EUROBAROMETRE

Commission européenne

“Les jeunes prennent la parole”

Les préoccupations et les attentes des jeunes européens en ce qui concerne le développement de l'Union européenne

Note d’information basée sur les résultats provenant des données de l’Eurobaromètre

PUBLICATION : DECEMBRE 2005

Youth takes the floor
EUROPEAN YOUTH WEEK 2005

Cette note a été demandée par la DG Education et Culture et coordonnée par la DG Presse et Communication.

http://europa.eu.int/comm/public_opinion/index_fr.htm

Ce document ne représente pas le point de vue de la Commission Européenne.
Les interprétations et opinions contenues dans ce document sont celles de leurs auteurs.

Introduction

Entre le 9 mai et le 14 juin 2005, un Eurobaromètre Standard a été réalisé au sein de tous les états membres de l'Union européenne[1]. Les résultats de cet Eurobaromètre Standard sont plutôt positifs sur les relations entre l'Europe et ses jeunes citoyens. Une analyse générale montre effectivement que les jeunes européens sont généralement optimistes : non seulement en ce qui concerne leur qualité de vie et leur situation personnelle mais également à propos de l'avenir de l'Europe. L'union européenne obtient le soutien de la majorité des européens : 63% des européens âgés de 15 à 24 ans considèrent l'appartenance de leur pays à l'UE comme une bonne chose, 67% pensent que leur pays a retiré des avantages de son appartenance à l'UE et 56% ont une image positive de l'Union européenne[2]. En réalité en ce qui concerne l'Europe, les jeunes encore aux études constituent la partie la plus optimiste de la population européenne. Pour de nombreuses raisons, principalement liées au niveau d'éducation et au statut économique des personnes, les personnes plus âgées tendent à être moins positives.

Cependant au même moment les résultats des referendums sur la constitution européenne et les débats en cours sur le futur de l'Europe ont mis en évidence les préoccupations des jeunes quant au développement de l'Europe. Ces préoccupations nécessitent d'être éclaircies.

Ce besoin d'une meilleure compréhension des intérêts des citoyens a été récemment mis en avant par le biais dune communication faite par la Commission à propos d'un « Plan D pour la Démocratie, le Dialogue et le Débat ». Cette communication souligne l'importance qui doit être accordée à l'écoute et à l'analyse des besoins et attentes des citoyens – ce compris les jeunes - afin de proposer des actions et des priorités politiques durables.

Dans ce contexte et en adéquation avec la communication susmentionnée, la Commission européenne est en train d'organiser une semaine de la jeunesse connue sous le nom de "Les jeunes prennent la parole" avec une grande conférence sur le sujet. Cet événement permettra aux jeunes d'avoir la possibilité de débattre sur la façon dont l'union européenne devrait se développer et de faire des recommandations sur la façon dont les politiques pourraient être adaptées à leurs besoins et attentes. En préparation à cet événement, il a semblé utile d'analyser en détail l'Eurobaromètre Standard 2005 afin de mieux comprendre les besoins et attentes des jeunes en ce qui concerne de l'Europe.

Cette analyse a été préparée par TNS Opinion & Social et menée à la demande de la Commission européenne, la Direction Générale de l'Education et la Culture. Elle comporte les trois volets suivants reflétant parfaitement les questions qui seront au coeur des débats au cours de la conférence « Les jeunes prennent la parole.»

- Quelle Europe pour demain – la vision des jeunes
- Une Citoyenneté active basée sur la participation
- Le Processus de Lisbonne : le Pacte de la jeunesse et le Programme de la Jeunesse.

1 A moins d'être précisé, les résultats présentés dans cette note proviennent de l'Eurobaromètre 63. Certains résultats cependant, proviennent de l'Eurobaromètre 62.1 et 63.1. Consultez également les spécifications techniques à la fin de cette note.
2 Les moyennes européennes pour ces questions sont respectivement de 54%, 55% et 47%. Consultez le rapport de l'Eurobaromètre Standard No. 63 :
http://europa.eu.int/comm/public_opinion/archives/eb/eb63/eb63_fr.pdf

Les résultats présentés dans ce rapport sont des moyennes provenant de citoyens âgés de 15 à 24 ans et vivant au sein des 25 états membres, divisés en deux catégories d'âge : les jeunes âgés de 15 à 19 ans et les jeunes âgés de 20 à 24 ans. Des comparaisons entre les 15 "anciens" Etats membres et les 10 nouveaux Etats membres sont également proposées tout au long de ce rapport. Malheureusement, l'échantillon de personnes interrogées âgées de 15 à 24 ans est trop petit pour comparer les résultats au niveau national.

Quelle Europe pour demain ?
La vision des jeunes

Les jeunes ont un rôle essentiel à jouer dans le développement de l'Union européenne et leurs visions et opinions comptent. Mais en quoi consistent leurs visions : que représente l'Europe pour eux, quel genre d'Europe souhaitent-ils et quels sont leurs principales préoccupations ?

Dans le cadre de cette analyse et comme le montre les graphiques, une comparaison a été réalisée pour chaque question entre les deux groupes pour les trois catégories suivantes : 1 – les jeunes citoyens et les autres citoyens, 2 – Les jeunes et les très jeunes, 3 – L'UE15 et les 10 nouveaux Etats membres.

Pour les jeunes, L'UE signifie principalement et avant tout la liberté de voyager, d'étudier et de travailler au sein de l'Union européenne.

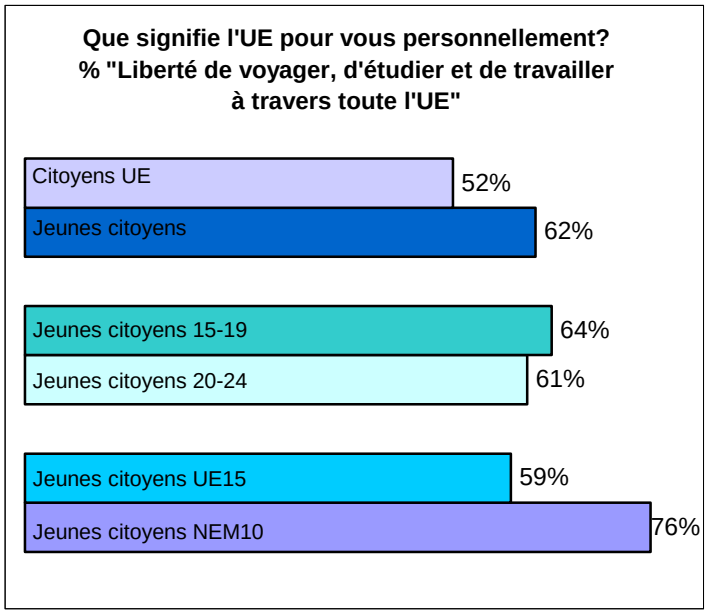

Le récent élargissement de l'UE a donné à des millions de jeunes européens la possibilité de voyager, travailler et étudier à travers toute l'Union européenne ; une possibilité qui, il y a quelques années était tout à fait inenvisageable.

En moyenne, 62% des européens âgés de 15 à 24 ans affirment que pour eux l'Union européenne est synonyme de liberté de mouvement. Cette affirmation concerne trois jeunes européens sur quatre au sein des dix nouveaux Etats membres.

L'idée d'une union politique européenne est assez bien accueillie par les jeunes européens.

Pour les jeunes européens, l'UE signifie davantage que le droit à voyager librement. Pour la majorité des jeunes européens, l'Union européenne devrait également avoir un rôle politique. Au sein des dix nouveaux états membres, cette opinion est partagée par 3 jeunes sur 4.

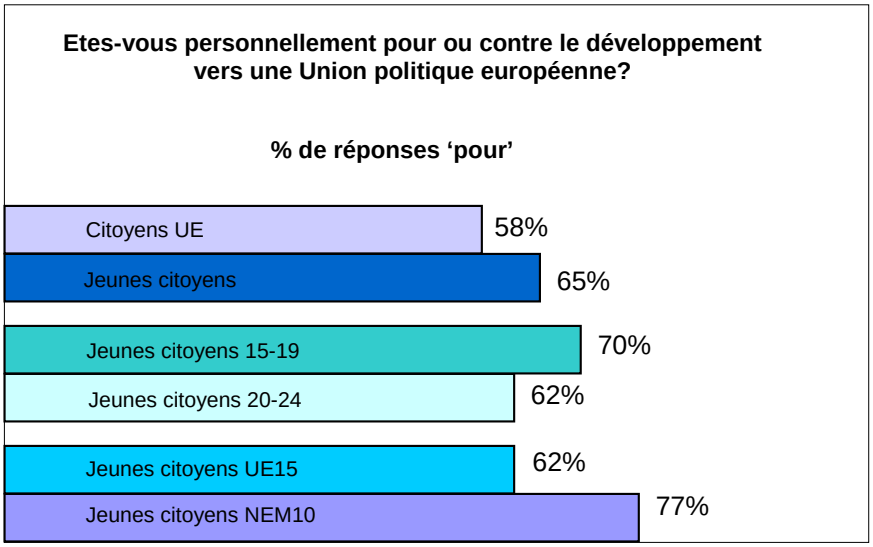

Le souhait que l'Union européenne joue un plus grand rôle dans la vie quotidienne des jeunes européens est très présent.

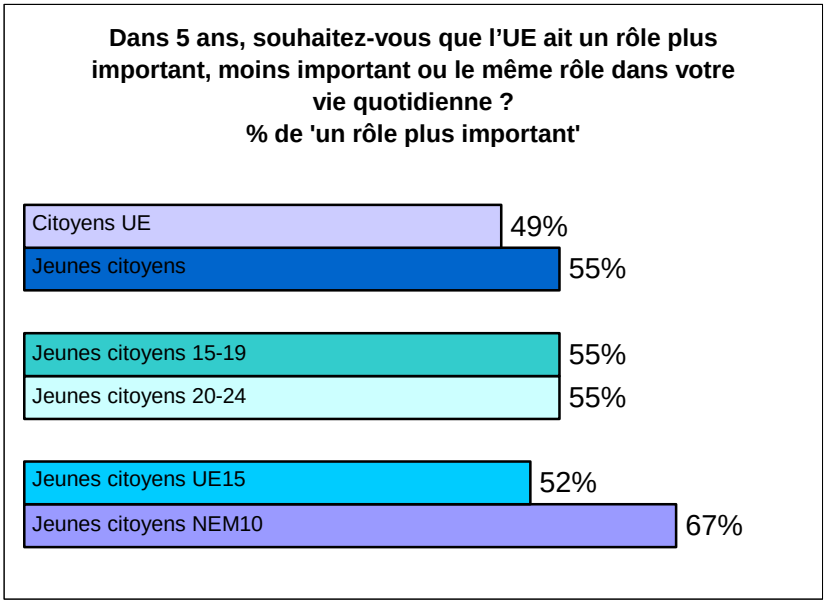

Les attitudes positives des jeunes européens en ce qui concerne l'Union européenne ne sont pas limitées au court terme. En fait, beaucoup souhaiteraient que l'UE joue un plus grand rôle dans leur vie dans le futur.

En moyenne, 55% des européens ages de 15 à 24 ans souhaiteraient que l'Union européenne joue un rôle plus important d'ici 5 ans. C'est le cas pour deux jeunes sur trois au sein des nouveaux états membres.

Les jeunes européens sont plus nombreux à être satisfaits de la façon dont la démocratie fonctionne au sein de l'Union européenne.

Cela s'observe particulièrement dans les nouveaux états membres où le degré de satisfaction par rapport à la façon dont la démocratie fonctionne en Europe est assez élevé parmi les jeunes.

Près de 6 européens sur 10 âgés de 15 à 19 ans sont satisfaits de la façon dont la démocratie fonctionne au sein de l'UE.

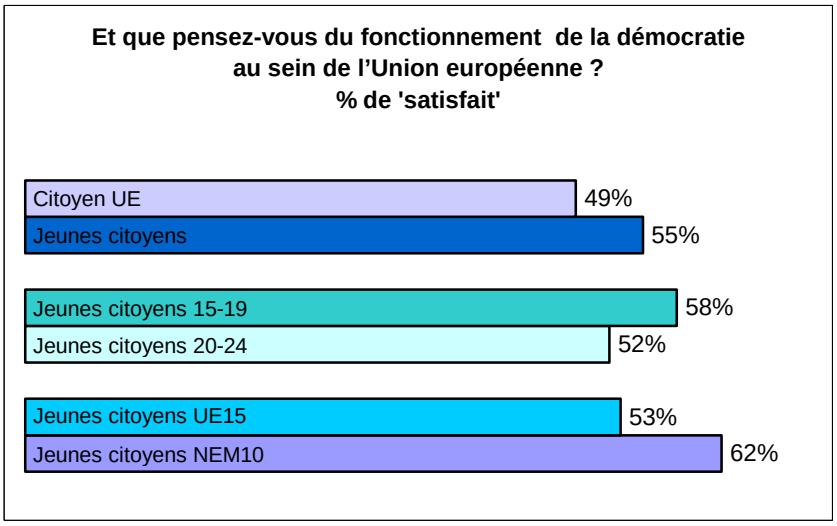

Les jeunes européens soutiennent le développement futur de l'Union européenne. Toutefois, comme cela sera mis en évidence dans les prochains points de ce rapport, ils ont également besoin d'être capables d'exprimer leurs préoccupations.

Les jeunes européens sont généralement plus positifs que leurs aînés en ce qui concerne le futur de l'Europe. Cet optimisme ne signifie cependant pas qu'ils sont plus enclins à penser que leur voix compte au sein de l'Union européenne.

Seuls presque quatre jeunes sur dix pensent que leurs voix comptent au sein de l'Union européenne.

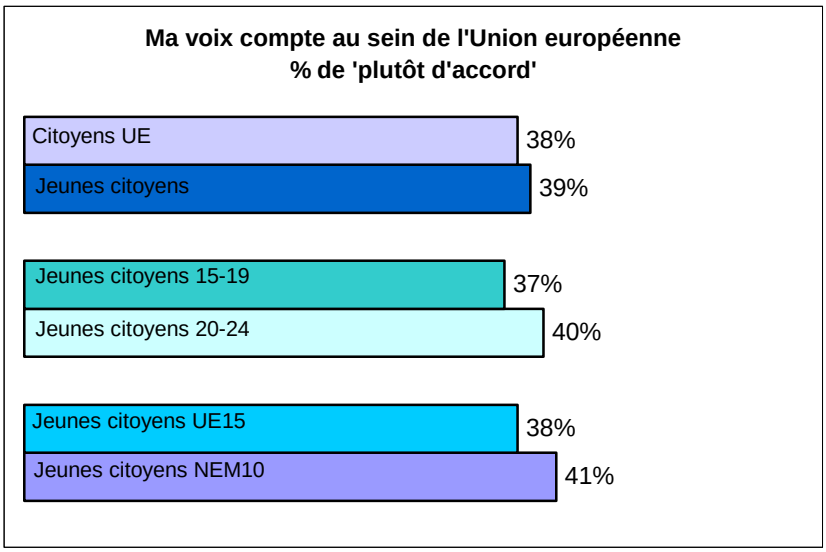

Ces résultats montrent combien il est important de communiquer aux jeunes européens que l'Union européenne est à leur écoute.

Lorsqu'on les questionne, le chômage arrive clairement en tête dans la liste de leurs préoccupations. Selon eux, la lutte contre le chômage devrait être la première priorité de l'Union. C'est particulièrement le cas au sein des nouveaux Etats membres où les jeunes considèrent que la lutte contre le chômage doit être la priorité de l'Union.

"Pourriez-vous me donner, selon vous, les trois actions que l'UE devrait entreprendre en priorité ? *(le tableau ci-dessous présente les trois actions les plus fréquemment choisies)*

	La lutte contre le chômage	***La lutte contre la pauvreté et l'exclusion sociale***	***Le maintien de la paix et de la sécurité en Europe***
Citoyens UE	47%	44%	31%
Jeunes citoyens	52%	45%	30%
Jeunes citoyens 15-19	51%	44%	35%
Jeunes citoyens 20-24	53%	47%	26%
Jeunes citoyens l'UE	48%	41%	31%
Jeunes citoyens NEM10	68%	60%	27%

Pour une proportion significative des jeunes européens, la lutte contre la pauvreté et l'exclusion sociale devrait être une autre priorité de l'Union européenne. Dans ce domaine, les jeunes européens dans les dix nouveaux Etats membres se détachent par rapport aux autres, par leur désir de faire de cette question, une priorité de l'Union européenne.

Les jeunes européens choisissent ensuite le rôle de maintien de la paix et de la sécurité en Europe pour l'Union européenne. C'est la troisième réponse la plus fréquemment donnée. . Ce sont les plus jeunes européens qui ont majoritairement choisi le maintien de la paix et de la sécurité en Europe comme étant la priorité de l'UE.

Malgré leurs attitudes positives, la construction de l'Europe crée un sentiment d'incertitude chez de nombreux jeunes européens.

Deux jeunes citoyens sur trois au sein de l'Union européenne craignent le transfert d'emplois vers d'autres pays proposant des coûts de production moins élevés. Cette préoccupation est plus répandue chez les jeunes européens vivant au sein des 15 « anciens » états membres qu'au sein des 10 nouveaux Etats membres.

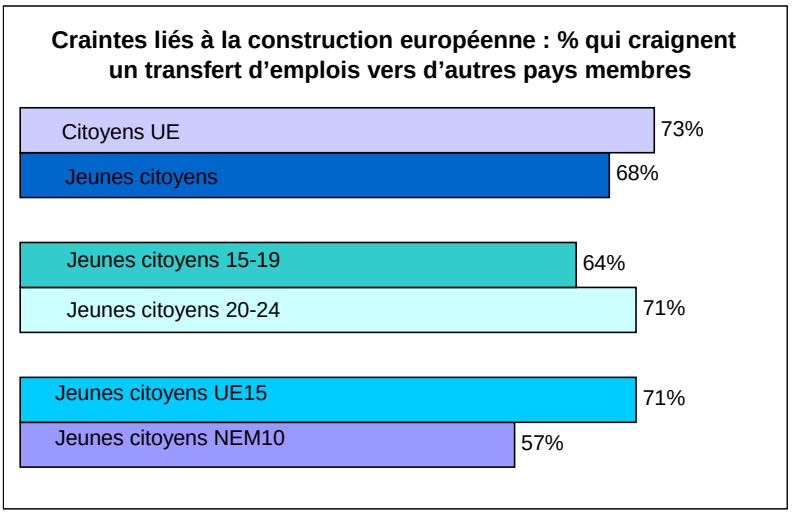

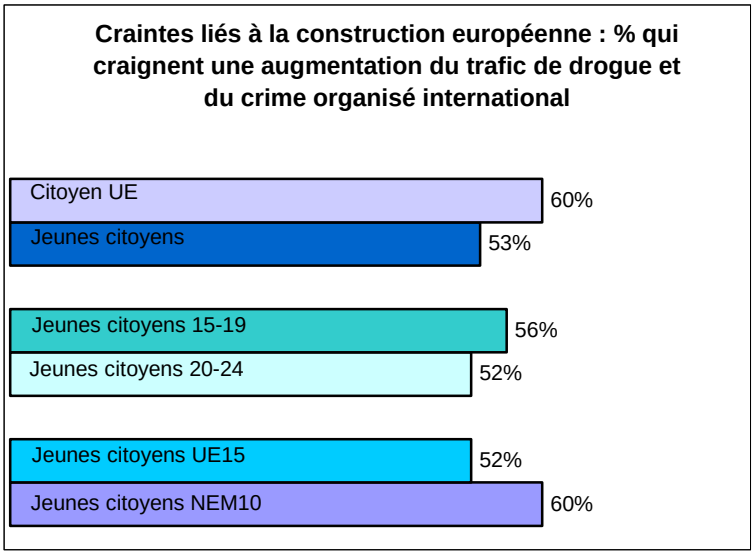

De nombreux jeunes européens sont aussi concernés par le fait que la construction européenne puisse causer une augmentation du trafic de drogues ainsi que du crime organisé international. Cette crainte est plus répandue au sein des 10 nouveaux Etats membres que dans les 15 « anciens » Etats membres.

Une Citoyenneté active basée sur la participation

Une participation active des jeunes européens dans les projets, organisations et politiques européens améliorerait leur compréhension vis à vis de leurs plus jeunes homologues européens et renforcerait la prise de conscience de leur identité européenne. Les dernières élections européennes ont été en ce sens assez décevantes : seul un tiers des personnes âgées de 18 à 24 ans a participé à ces élections (en comparaison avec la moyenne de 45.6%)

Les jeunes européens sont moins intéressés et se sentent moins bien informés sur la politique et l'actualité que leurs homologues plus âgés[3].

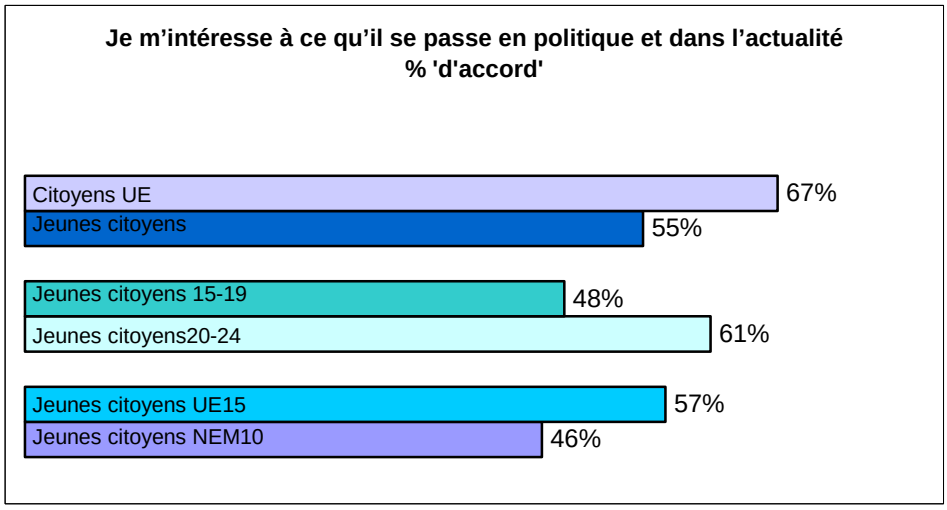

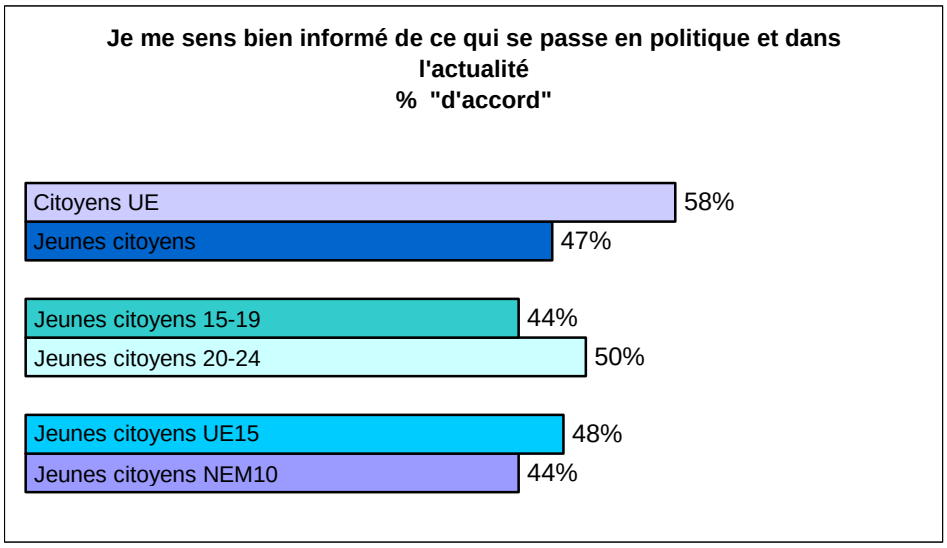

Si le niveau de leur intérêt en politique est significativement plus bas que celui observé auprès des autres populations, cela ne signifie pas que les jeunes ne sont pas prêts à être impliqués politiquement. Ils semblent exprimer leur implication politique par le biais de moyens qui diffèrent des moyens classiques comme le taux de participation électorale ou l'appartenance politique.

3 Eurobaromètre 63.1.

Bien que deux tiers des jeunes européens se sentent attachés à l'Europe, cela n'est pas plus prononcé [4] qu'au sein de l'ensemble de la population de l'Union européenne.

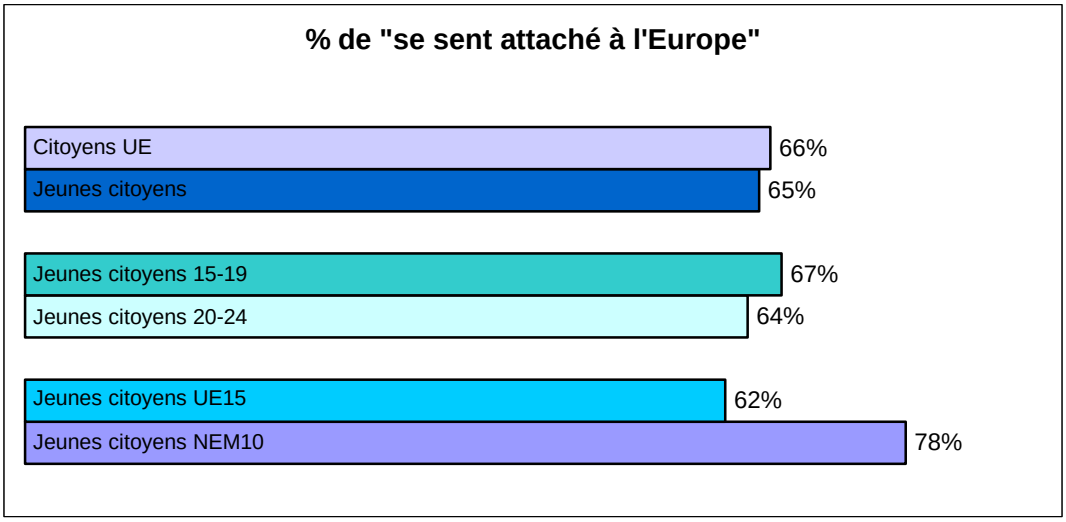

La proportion de jeunes européens qui se considèrent (dans une certaine mesure) comme des citoyens européens n'est pas significativement plus importante qu'elle ne l'est pour le reste de la population de l'UE[5].

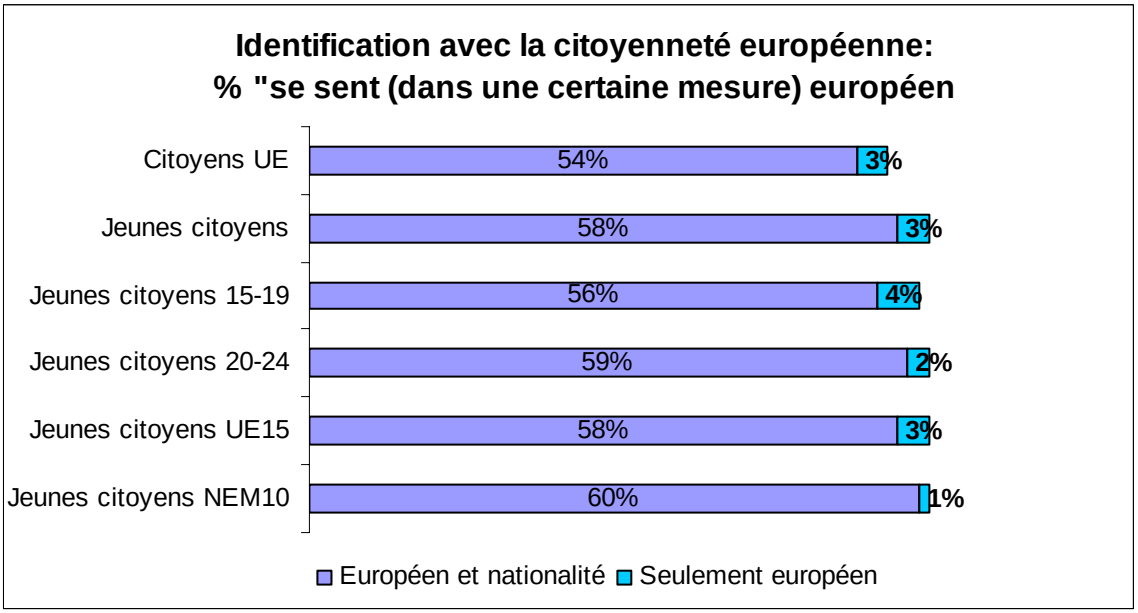

Le développement d'une identité européenne pourrait être envisagé par le biais d'actions visant à augmenter le sentiment d'être bien informé et l'intérêt pour la politique (européenne). Une telle action servirait à enseigner aux enfants la façon dont les institutions de l'Union européenne fonctionnent. Cette action reçoit le soutien de pratiquement tous les citoyens européens, jeunes et moins jeunes.

4 Les jeunes européens des 10 nouveaux Etats membres représentant cependant une exception bien nette.
5 Les chiffres proviennent de l'Eurobaromètre 62. 'Dans une certaine mesure européen' signifie se considérer comme un citoyen de son pays et un citoyen de l'Europe.

Le Processus de Lisbonne : Le Pacte européen de la jeunesse

Les jeunes européens constituent l'élément central pour la réalisation des objectifs de Lisbonne dans les domaines de l'éducation, de la formation, de la mobilité, de l'intégration professionnelle et de la cohésion sociale. Les questions suivantes de l'Eurobaromètre donnent un aperçu de la vision des jeunes européens sur un certain nombre des objectifs de Lisbonne.

Les jeunes européens croient en la force de l'économie européenne…

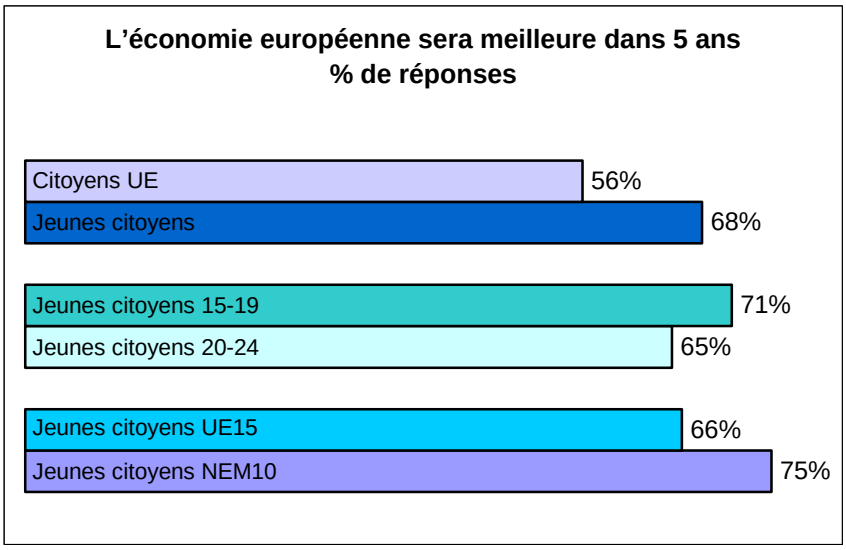

En comparaison avec leurs homologues plus âgés, les jeunes européens sont significativement plus optimistes en ce qui concerne le développement de l'économie européenne. Cet optimisme est largement répandu parmi les jeunes européens des dix nouveaux Etats membres.

…et un nombre significatif de jeunes européens pense que l'UE pourrait devenir une des premières puissances économiques au monde d'ici cinq ans.

L'objectif de Lisbonne de devenir la première puissance économique mondiale reçoit beaucoup plus de soutien des jeunes européens par rapport au reste de la population de l'UE.

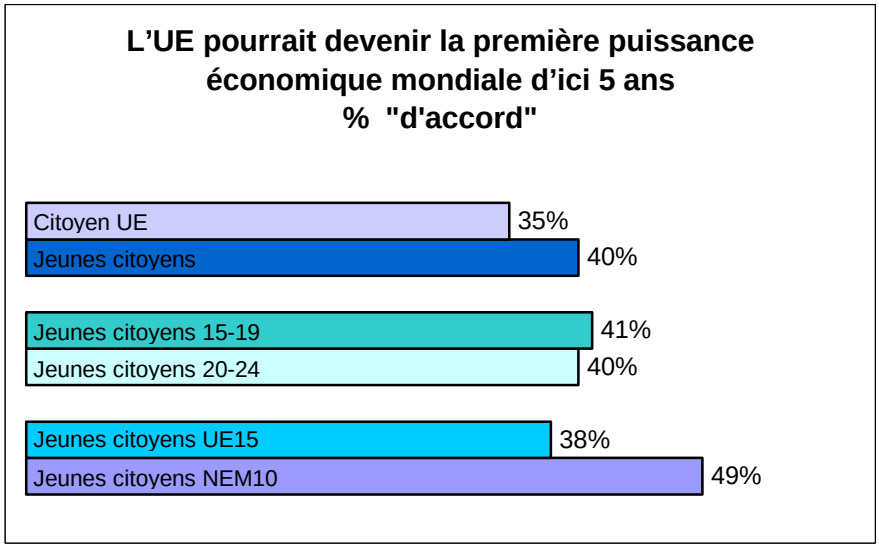

Afin réaliser les objectifs de la stratégie de Lisbonne, les jeunes européens ont besoin d'acquérir une connaissance, des compétences et des qualifications. L'Eurobaromètre 62.1, réalisé en automne 2004 comprenait une question qui évaluait les deux points les plus importants à leurs yeux pour trouver un emploi aujourd'hui[6].

Les jeunes européens mettent en avant l'importance des études, de l'expérience professionnelle et les langues[7].

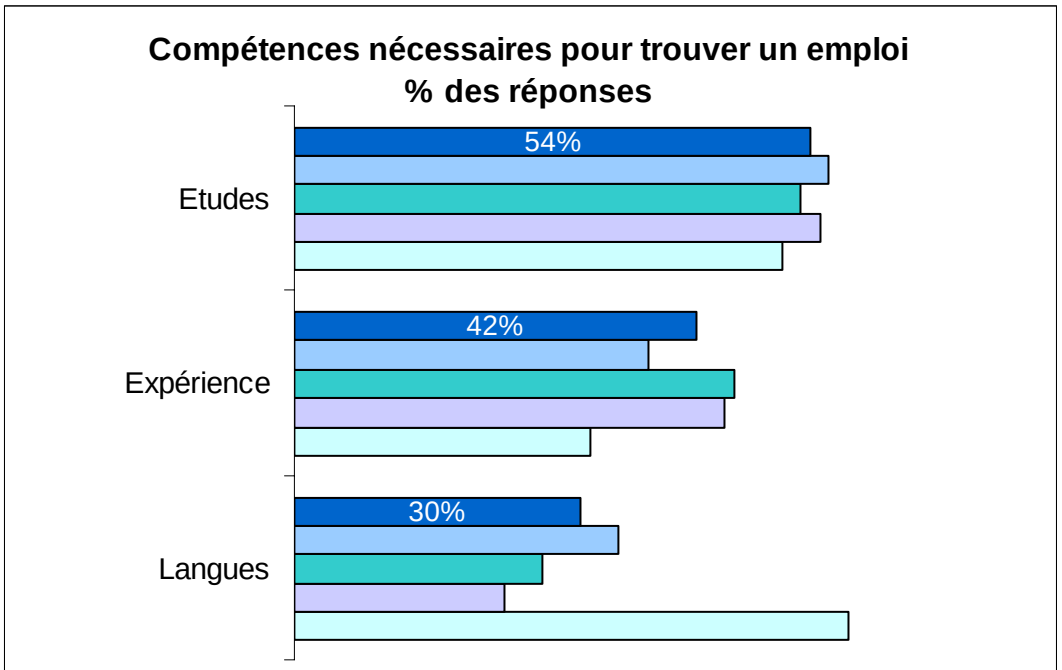

	Langues	Expérience	Etudes
Jeunes citoyens	30%	42%	54%
Jeunes citoyens 15-19	34%	37%	56%
Jeunes citoyens 20-24	26%	46%	53%
UE15	22%	45%	55%
NEM10	58%	31%	51%

Les études – ou plutôt le niveau de qualification – sont souvent mises en avant par de nombreux jeunes européens.

Au sein des dix nouveaux Etats membres, la connaissance des langues est plus souvent mentionnée que dans les 15 « anciens » Etats membres.

6 La formulation exacte de cette question est "à votre avis, quels sont les deux priorités auxquelles il faut répondre pour trouver un emploi aujourd'hui ?". Les personnes interrogées pouvaient choisir deux éléments dans une liste en comptant six. Les trois éléments les plus souvent choisis sont le niveau d'étude (un mandat pour l'enseignement), l'expérience professionnelle et la connaissance des langues. Les trois autres éléments sont les compétences informatiques, l'adaptabilité et le fait d'être d'accord de travailler à l'étranger.

7 Les moyennes pour tous les citoyens européens sont de 49% pour l'enseignement, 43% pour l'expérience professionnelle et 26% pour les langues.

Spécifications techniques

Les enquêtes de l'Eurobaromètre standard sont réalisées pour le compte de la COMMISSION EUROPEENNE, Direction Générale Presse et Communication, Sondages d'opinion par TNS Opinion & Social, un consortium créé entre Taylor Nelson Sofres et EOS Gallup Europe. Les informations techniques des sondages présentés dans cette note sont les suivantes :

Eurobaromètre Standard 63, durée du terrain : du 9 mai au 14 juin 2005

La taille des échantillons pondérés représentés dans les graphiques EB63.4 est la suivante :

Echantillon	Légende	N pondéré
Total UE25 âgé de 15 ou plus	Citoyens UE	24.801
Ages 15-24 UE25	Jeunes citoyens	3.782
Ages 15-19 UE25	Jeunes citoyens 15-19	1.675
Ages 20-24 UE25	Jeunes citoyens 20-24	2.108
Ages 15-24 EU 15	Jeunes citoyens UE15	2.244
Ages 15-24 NEM10	Jeunes citoyens NEM10	1.790

Eurobaromètre 63.1, durée du terrain : du 3 janvier au 15 février 2005

La taille des échantillons pondérés représentés dans les graphiques EB63.1 est la suivante :

Echantillon	Légende	N pondéré
Total UE25 âgé de 15 ou plus	Citoyens UE	24.895
Ages 15-24 UE25	Jeunes citoyens	3.797
Ages 15-19 UE25	Jeunes citoyens 15-19	1.855
Ages 20-24 UE25	Jeunes citoyens 20-24	1.943
Ages 15-24 EU 15	Jeunes citoyens UE15	2.245
Ages 15-24 NEM10	Jeunes citoyens NEM10	1.802

Eurobaromètre 62.1, durée du terrain : du 27 octobre au 29 novembre 2004

La taille des échantillons pondérés représentés dans les graphiques EB62.1 est la suivante :

Echantillon	Légende	N pondéré
Total UE25 âgé de 15 ou plus	Citoyens UE	24.787
Ages 15-24 UE25	Jeunes citoyens	3.783
Ages 15-19 UE25	Jeunes citoyens 15-19	1.742
Ages 20-24 UE25	Jeunes citoyens 20-24	2.041
Ages 15-24 EU 15	Jeunes citoyens UE15	2.246
Ages 15-24 NEM10	Jeunes citoyens NEM10	1.786

Eurobaromètre standard 62, durée du terrain : du 2 octobre au 8 novembre 2004

Les graphiques pour EB62.0 présentés dans ce rapport sont basés sur un échantillon scindé. La taille des échantillons pondérés pour chaque groupe est la suivante :

Echantillon	**Légende**	**N pondéré**
Total UE25 âgé de 15 ou plus	Citoyens UE	12.441
Ages 15-24 UE25	Jeunes citoyens	1.850
Ages 15-19 UE25	Jeunes citoyens 15-19	831
Ages 20-24 UE25	Jeunes citoyens 20-24	1.1019
Ages 15-24 EU 15	Jeunes citoyens UE15	1.100
Ages 15-24 NEM10	Jeunes citoyens NEM10	860

Il est rappelé aux lecteurs que les résultats de sondage sont des estimations, dont la précision, à valeurs égales, repose sur la taille de l'échantillon et le pourcentage observé. Pour un échantillon d'environ 1 000 interviews, les pourcentages réels varient dans les limites de confiance suivantes :

Pourcentages observés	10% ou 90%	20% ou 80%	30% ou 70%	40% ou 60%	50%
Limites de confiance	± 1.9 points	± 2.5 points	± 2.7 points	± 3.0 points	± 3.1 points