



## **Standard Eurobarometer 82**

**JAVNO MNENJE V EVROPSKI UNIJI**  
**Jesen 2014**

# **NACIONALNO POROČILO**

## **SLOVENIJA**

Poročilo je naročil in koordiniral Generalni direktorat Evropske komisije za komuniciranje.

Raziskava je bila narejena za Predstavništvo Evropske komisije v Sloveniji.

Publikacija ne predstavlja uradnih stališč Evropske komisije.  
Interpretacije in mnenja izražajo izključno stališča avtorja.

**Standard Eurobarometer 82 / Jesen 2014 – TNS Opinion & Social**

## Kazalo

I. Življenje v Sloveniji .....	1
1. Zadovoljstvo z življenjem v Sloveniji / lastni državi.....	1
2. Trenutna ocena splošne in gospodarske situacije v državi .....	2
3. Pričakovanja za naslednjih 12 mesecev: Ali bo naslednjih 12 mesecev boljše, slabše ali enako, ko gre za... ..	3
4. Najpomembnejši zadevi, s katerimi se Slovenija trenutno sooča .....	4
II. Podoba Evropske unije .....	5
1. Ugled Evropske unije v očeh Slovencev .....	5
2. Ocena poteka stvari v Sloveniji in EU .....	5
3. Kaj Slovencem pomeni Evropska unija .....	6
4. Evropsko državljanstvo med Slovenci .....	6
III. Podpora evropskim politikam in informiranost o evropskih zadevah.....	6
1. Zaupanje EU institucijam .....	6
2. Podpora Slovencev evropskim politikam .....	7
3. Mnenje o prihodnosti Evropske unije .....	8
4. Obveščenost o evropskih vprašanjih .....	9
5. Kje dobite največ informacij o evropskih političnih zadevah? .....	9
IV. Evropa 2020 in gospodarska kriza .....	10
1. Gre EU v pravo smer pri reševanju evropske gospodarske in finančne krize .....	10
2. Mnenje Slovencev o posledicah učinkov krize na trgu dela .....	11
3. Mnenje o vlogi EU na nekaterih področjih v gospodarstvu .....	11
4. Ukrepi za boj proti krizi.....	11
ZAKLJUČEK.....	12

## UVOD

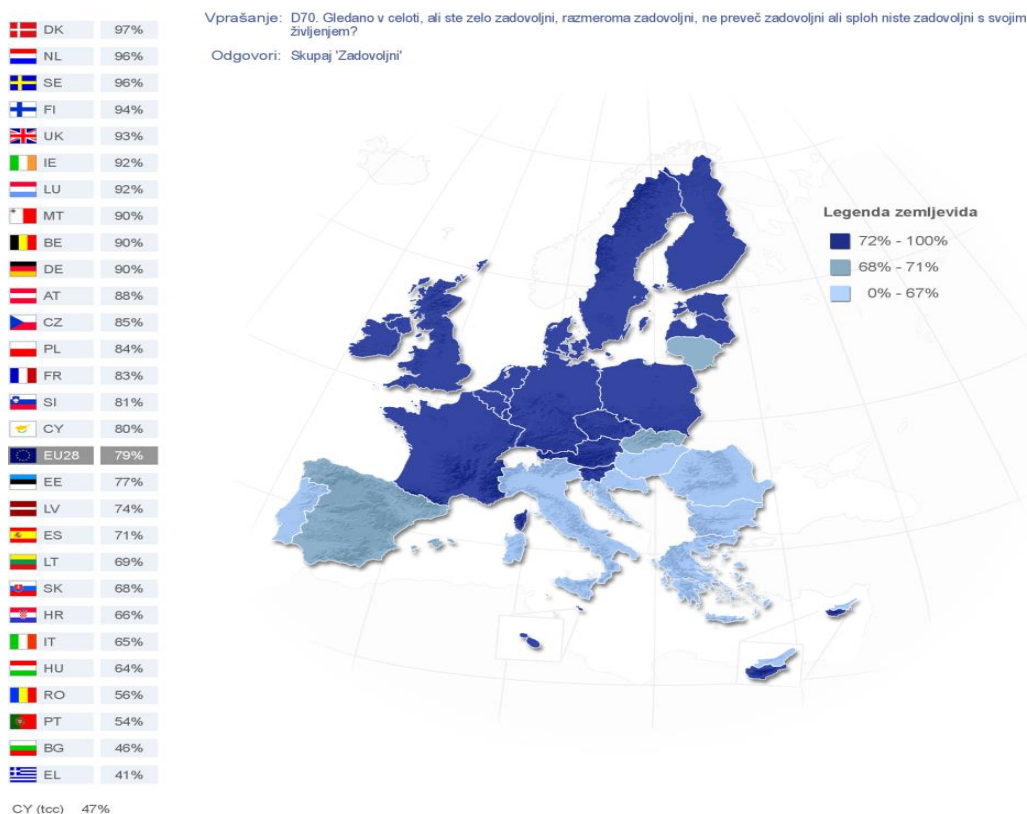
V letu 2014 so se v Evropi nadaljevali ukrepi za zajezitev posledic gospodarske in finančne krize, v kateri se je Evropska unija znašla že pred več kot petimi leti. Hkrati so bile oči evropske javnosti uprte v nova morebitna krizna žarišča tik ob mejah EU; rusko-ukrajinski nemiri bi lahko imeli daljnosežne posledice tudi na življenje državljanov v Uniji. Predvsem pa so leto 2014 zaznamovale volitve v Evropski parlament in imenovanje nove Evropske komisije za petletni mandat. Novi predsednik evropske komisije Jean-Claude Juncker je v svoji [Agendi za delovna mesta, rast in demokratično spremembo](#) nakazal prednostne naloge v 10-ih točkah, ki se jim bo v prihodnjih letih posvetila njegova ekipa.

Raziskava Eurobarometer EB82 je bila izvedena le nekaj dni po začetku delovanja nove Evropske komisije, v času med 8. in 17. novembrom 2014. Vključevala je 35 držav: 28 aktualnih držav članic EU, 6 držav kandidat za vstop v EU (Turčijo, nekdanjo jugoslovansko republiko Makedonijo, Črno goro, Islandijo, Srbijo ter Albanijo) ter del Cipra, ki je pod upravno oblastjo turško-ciprske skupnosti. Raziskava se je izvajala po metodologiji Standardnega Eurobarometra, rezultati pa so obteženi tako, da predstavljajo reprezentativni vzorec prebivalcev, starih 15 let ali več, vsake izmed držav članic. V Sloveniji je bilo opravljenih 1.046 anket po metodi osebnega anketiranja s pomočjo računalnika.

## I. Življenje v Sloveniji

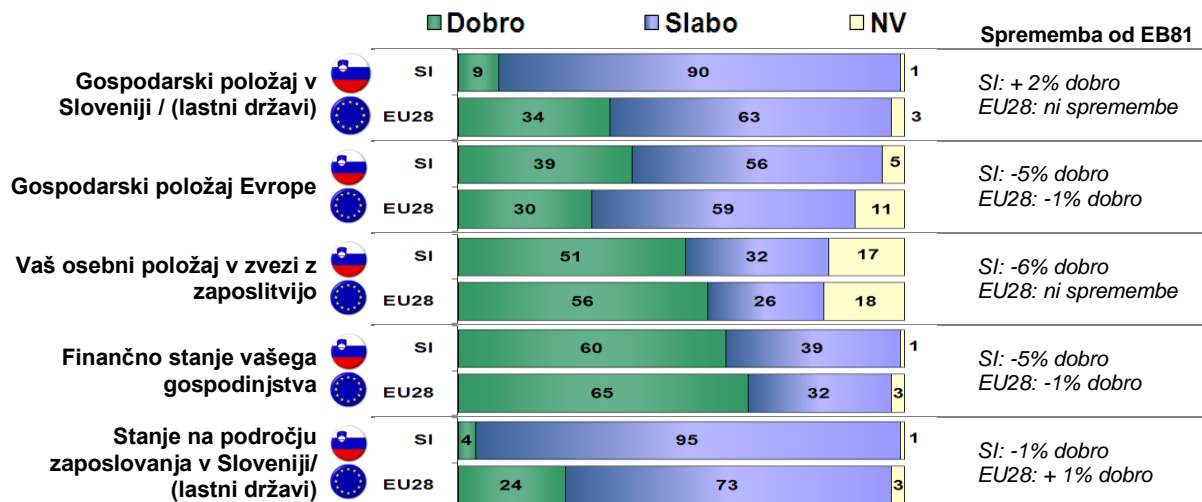
### 1. Zadovoljstvo z življenjem v Sloveniji / lastni državi (QA1)

Večina Slovencev (81%) je v splošnem zadovoljnih z življenjem v Sloveniji, nezadovoljnih je manj kot petina vprašanih (19%). S tem se Slovenija enako kot v prejšnjih raziskavah Eurobarometra uvršča nad povprečje držav članic EU glede zadovoljstva z življenjem, kjer delež zadovoljnih znaša 79% vprašanih. Na vrhu lestvice zadovoljstva prednjačijo skandinavske države; Danci (97%), Nizozemci (96%), Švedi (96%) in Finci (94%) so med Evropejci najbolj zadovoljni z življenjem v lastni državi. Drugačno podoba kažejo odgovori vprašanih v Grčiji in Bolgariji, kjer je s svojim življenjem zadovoljnih manj kot polovica vprašanih (41% zadovoljnih v Grčiji in 46% zadovoljnih v Bolgariji). Na splošno so vprašani v t.i. starih državah članicah (EU15) bolj zadovoljni z življenjem kot prebivalci v 13-ih članicah, ki so se Uniji pridružili leta 2004 ali kasneje (82% v EU15 v primerjavi z 72% v EU13).



V primerjavi s spomladanskim merjenjem (EB81) se je stopnja zadovoljstva z življenjem v lastni državi jeseni 2014 v povprečju znižala. V Sloveniji upad zadovoljstva znaša 3 odstotne točke, na ravni Unije pa odstotno točko.

## 2. Trenutna ocena splošne in gospodarske situacije v državi (QA1)



Pri oceni trenutne nacionalne in evropske gospodarske situacije in osebne situacije večina Slovencev pozitivno ocenjuje svoj osebni položaj in finančno stanje svojega gospodinjstva. Precej bolj pesimistični so do splošne situacije v Sloveniji, kjer so tako gospodarski položaj Slovenije kot stanje na področju zaposlovanja v Sloveniji večinoma ocenili kot slabo.

60% Slovencev meni, da je finančno stanje njihovega gospodinjstva dobro, 39% pa ocenjuje finančno stanje svojega gospodinjstva kot slabo. V povprečju vprašani na ravni EU28 finančno stanje svojega gospodinjstva ocenjujejo nekoliko bolje: 65% vprašanih Evropejcev ga ocenjuje kot dobro in manj kot tretjina (32%) meni, da je njihovo gospodinjstvo finančno slabo stoječe. Od predhodnega merjenja (EB81) je delež ocen »dobro« za finančno stanje gospodinjstva med Slovenci upadel za 5 odstotnih točk, na ravni EU pa za odstotno točko.

Dobra polovica Slovencev (51%) ocenjuje kot dober tudi svoj osebni položaj v zvezi z zaposlitvijo, medtem ko nasprotno meni slaba tretjina državljanov (32%). Evropejci ocenjujejo svoj položaj v zvezi z zaposlitvijo malo bolje. Kot dober vidi svoj položaj v zvezi z zaposlitvijo 56% vprašanih v EU28, kot slabega pa 26% vprašanih. Glede na predhodno merjenje je med Slovenci zaznati povečanje pesimizma glede svoje zaposlitve, saj je delež ocen »dober« upadel za 6 odstotnih točk, na ravni EU ostajajo ocene nespremenjene.

Med državami članicami svoj zaposlitveni položaj najbolje ocenjujejo na Danskem (81% dobro), v Avstriji (80%) in na Švedskem (78%), najslabše pa v Grčiji, kjer le vsak četrti vprašani vidi ta položaj kot dober, več kot polovica (53%) pa kot slabega.

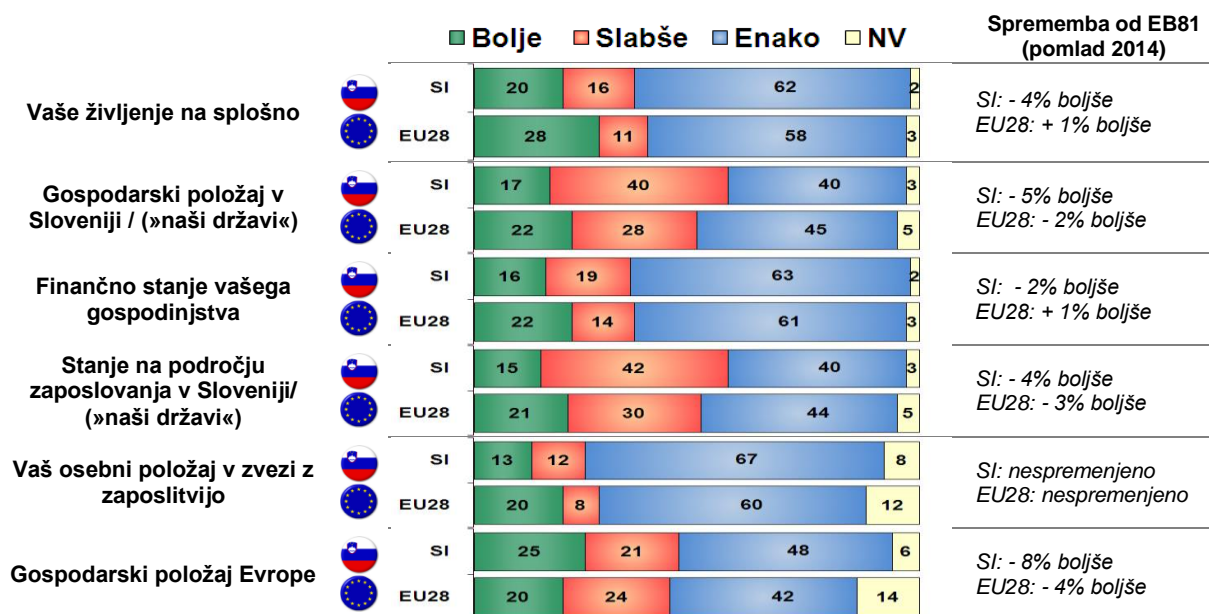
Vprašani tako v Sloveniji kot v celotni Uniji so kritični do kondicije evropskega gospodarstva. Večina Slovencev (56%) kot tudi Evropejcev (59%) meni, da si zasluži oceno »slabo«, kot »dobro« ga ocenjuje manjšina Slovencev (39%) in manj kot tretjina Evropejcev (30%). V primerjavi s spomladanskim merjenjem se je delež dobrih ocen zmanjšal za 5 odstotnih točk med Slovenci in za odstotno točko na ravni EU.

Gospodarski položaj v lastni državi ocenjuje kot dober manj kot eden od desetih Slovencev (9%), 90% meni, da si zasluži oceno slabo. V povprečju Evropejci ocenjujejo gospodarski položaj svoje države bolje kot Slovenci, 34% z oceno dobro in 63% kot slabega. Hkrati pa to ostaja tisto ocenjevano področje, kjer so razlike med posameznimi državami članicami največje. Vsaj tri četrtine vprašanih Dancev (81%), Švedov (81%), Nemcev (78%) in Luksemburžanov (75%) menijo, da je gospodarski položaj njihove države dober, večinski delež pa ima ta odgovor tudi na Malti, Nizozemskem, Estoniji, Avstriji in v Združenem kraljestvu. Na drugem polu so do gospodarskega položaja v svoji državi najbolj kritični Grki (le 2% odgovorov »dobro«, 98% »slabo«), Španci (3% »dobro«), Portugalci (6%) in Bolgari (6%). Razkorak med najboljšimi in najslabšimi ocenami situacije med državami tako zeva za 79 odstotnih točk.

Ocene nacionalne gospodarske situacije glede na prejšnje merjenje ostajajo nespremenjene na ravni EU28. Med Slovenci je kljub slabim ocenam v primerjavi s preteklim obdobjem zaznati porast optimizma glede gospodarskega položaja države, saj je delež odgovorov »dobro« od pomladi (EB81) porasel za dve odstotni točki, trend naraščanja pa se nadaljuje že od pomladi 2013 (skupaj za 5 odstotnih točk).

Slovenci kot tudi Evropejci (ponovno) najslabše ocenjujejo stanje na področju zaposlovanja v državi. Slednje kot dobro ocenjuje le 4% Slovencev (95% slabo) in slaba četrtina Evropejcev (24% / 73% slabo). Dobro oceno je situaciji v zvezi z zaposlovanjem v svoji državi podelila več kot polovica Nemcev (63%), Maltežanov (61%) in Dancev (59%). Slovenci so glede ocen praktično pri dnu lestvice držav članic EU; manj dobrih ocen so podelili le še vprašani v Franciji (3%) in Grčiji ter Španiji (obojni po 2%). V primerjavi s pomladjo 2014 je med Slovenci delež ocen »dober« upadel za odstotno točko, na ravni EU28 pa je za odstotno točko porasel.

### 3. Pričakovanja za naslednjih 12 mesecev: Ali bo naslednjih 12 mesecev boljše, slabše ali enako, ko gre za... (QA2)



Slovenci so v primerjavi z Evropejci izrazito črnogledi, ko gre za vprašanja o pričakovanih spremembah v prihodnjih 12 mesecih. Izmed 6 področij so jih kar 5 ocenili slabše kot njihovi evropski sodržavljeni – vseh 5 se dotika pričakovanih sprememb glede osebne situacije ali stanja v državi. Edino področje, kjer so pričakovanja Slovencev višja kakor na ravni EU28, so pričakovanja glede kondicije evropskega gospodarstva. Prav na vseh področjih so se pričakovanja pozitivnih sprememb med Slovenci od pomladi 2014 skrčila ali ostala enaka, nikjer se niso povečala.

Petina Slovencev pričakuje izboljšanje svojega življenja na splošno, njegovo poslabšanje si predstavlja 16%, večina pa ne pričakuje sprememb. Med Evropejci jih 28% pričakuje izboljšanje, le 11% pa meni, da se jim bo življenje na splošno poslabšalo. Od prejšnjega merjenja je pričakovanje izboljšanja življenja med Slovenci upadlo za 4 odstotke.

Glede finančnega stanja gospodinjstva in osebnega položaja v zvezi z zaposlitvijo večina Slovencev (63% in 67%) ne pričakuje sprememb. 16% anketiranih pričakuje izboljšanje finančnega stanja njihovega gospodinjstva (19% pa poslabšanje), 13% Slovencev pa pričakuje izboljšanje osebnega položaja v zvezi z zaposlitvijo (12% pričakuje poslabšanje). Razdeljenost mnenj glede tega je zelo podobna tudi na ravni EU28, le da je nekaj več odstotkov optimistov in ustrezno manj pesimističnih pričakovanj.

Prav visokih pričakovanj v naslednjih 12-ih mesecih Slovenci nimajo niti za situacijo doma. Večinsko mnenje se deli med tem, ali se bo situacija v državi poslabšala ali bo ostala nespremenjena, spremembe na bolje pa pričakuje največ eden od šestih Slovencev. 17% vprašanih tako pričakuje izboljšanje gospodarskega položaja v Sloveniji. Preostali vprašani so razdeljeni; 40% pričakuje poslabšanje gospodarskega položaja, drugih 40% pa ne pričakuje sprememb. Na ravni EU največji delež ljudi – 45% – ne pričakuje sprememb gospodarskega položaja v svoji državi, 22% pričakuje

izboljšanje, 28% pa spremembe na slabše. Podobna so pričakovanja glede stanja na področju zaposlovanja: 15% Slovencev pričakuje izboljšanje, 42% poslabšanje, 40% ljudi pa pravi, da ne pričakujejo sprememb. Evropejci so le nekoliko manj črnogledi glede zaposlovanja v domači državi. 21% Evropejcev pričakuje, da se bo stanje zaposlovanja v njihovi državi spremenilo na bolje, 30% pričakuje poslabšanje, medtem ko največji delež, 44% ne pričakuje sprememb.

V primerjavi z merjenjem spomladi 2014 je pri odgovorih opaziti, da vprašani niso optimistični v svojih napovedih. Delež pričakovanih sprememb na bolje se je zmanjšal ali v najboljšem primeru ostal nespremenjen, medtem ko je na ravni EU28 zaznati rahel porast v pričakovanjih vsaj ko gre za življenje na splošno (+1 odstotna točka) ter finančno stanje gospodinjstva (+1 točka).

#### 4. Najpomembnejši zadevi, s katerima se Slovenija trenutno sooča (QA3a)



Da je trenutno najpomembnejša zadeva, s katero se Slovenija sooča, brezposelnost, meni več kot polovica vprašanih Slovencev (57%). Na drugo mesto vprašani postavljajo gospodarsko situacijo v Sloveniji (47%), četrtna vprašanih (25%) pa kot najpomembnejšo zadevo navaja javni dolg. Ostala področja so dobila precej manjši delež odgovorov: kriminal oziroma zdravstvo in socialno varstvo je kot najpomembnejšo prednostno nalogo izbralo 11% vprašanih, 8% vprašanih navaja davke, 7% pokojnine in 5% dvig cen/inflacijo.



Od prejšnjega merjenja (EB81) sta najpomembnejši navedeni področji nekoliko izgubili na poudarku (brezposelnost -4 odstotne točke, gospodarski položaj -5 odstotnih točk), zato pa Slovence pričakovano začena bolj skrbeti javnofinančni primanjkljaj, kjer je delež odgovorov porasel za 6 odstotnih točk. Med ostalimi odgovori je upadel delež odgovorov »kriminal« (-7 odstotnih točk), več pomena pa Slovenci pripisujejo pokojninam ter okolju, podnebjju in energetskim zadevam (+3 odstotne točke).

V povprečju so Evropejci kot prvo in drugo prioriteto svoje države enako kot Slovenci izpostavili brezposelnost (45%) in gospodarsko situacijo (24%). Na tretje mesto po pomembnosti pa Evropejci v EU28 v povprečju postavljajo priseljevanje (18%), sledi skrb za zdravstveno in socialno varstvo (16%).

## II. Podoba Evropske unije

### 1. Ugled Evropske unije v očeh Slovencev (QA9)

Za največ Slovencev (44%) ima Evropska unija nevtralen ugled. Med preostalimi je dvakrat več takšnih, ki Evropsko unijo vidijo pozitivno (38%) kot pa tistih, za katere ima EU negativen ugled (17%). Tudi med vsemi državljani Unije je v povprečju najvišji delež tistih, za katere ima EU pozitiven ugled (39%), skoraj toliko vprašanih pa jo ocenjuje nevtralnno (37%). Dobra petina Evropejcev (22%) v povprečju Uniji pripisuje negativen ugled.

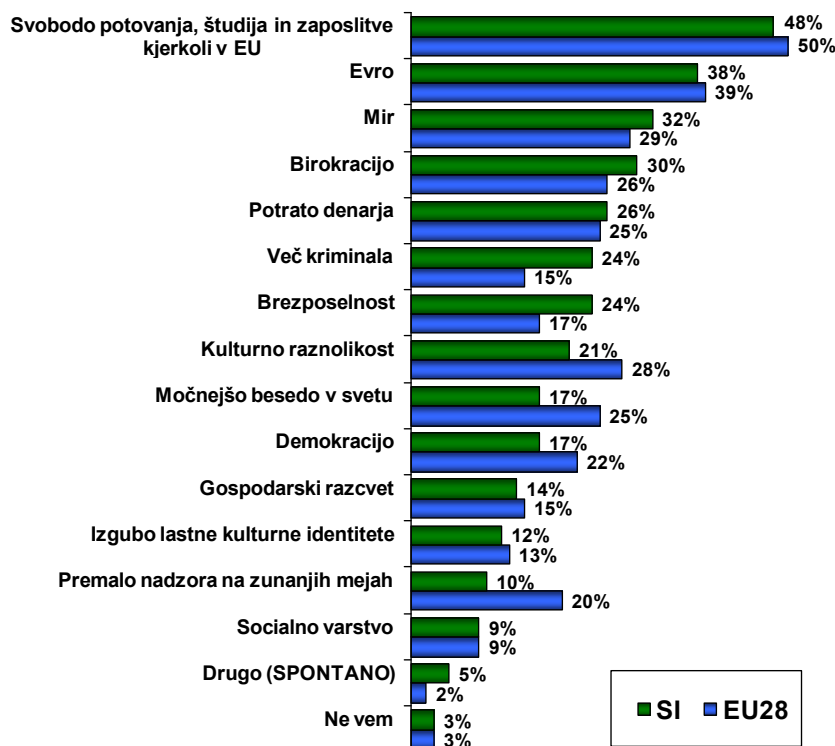
Od predhodnega merjenja se je med Slovenci povečal delež nevtralnih (za 6 odstotnih točk), zmanjšala pa sta se deleža pozitivnih in negativnih predstav o EU. V očeh Evropejcev se podoba Unije na splošno izboljšuje; od pomladi 2014 je pozitiven ugled EU med Evropejci porasel (+4 odstotne točke), upadala pa nevtralen (-1 odstotna točka) in negativen ugled Unije v očeh Evropejcev (-3 odstotne točke). EU vzdržuje pozitiven ugled za večino vprašanih v 12-ih državah članicah, med njimi v največji meri na Poljskem (61%), v Romuniji (59%) ter Bolgariji in Luksemburgu (oba 51%). Negativen ugled ima v večini med Grki (44%), na Cipru (38%) in v Avstriji (36%).

### 2. Ocena poteka stvari v Sloveniji in EU (D73a)

Slovenci so med vsemi Evropejci med večjimi kritiki glede poteka stvari v lastni državi. Večina, kar 58%, jih ocenjuje, da stvari v Sloveniji ne gredo v pravo smer, le 9% vprašanih pa meni, da stvari v Sloveniji gredo v pravo smer (28% Slovencev ni opredeljenih). Tudi Evropejci so v povprečju kritični do poteka stvari v svoji državi, le vsak četrti Evropejec (26%) meni, da gredo stvari v državi v pravo smer, medtem ko jih slaba polovica (49%) meni, da stvari ne gredo v pravo smer. Mnenje o domačih zadevah pa se zelo razlikuje med posameznimi državami in v devetih članicah večina vprašanih meni, da gredo stvari v državi v pravo smer. Največ jih to mnenje zastopa na Malti (56%), Irskem (51%), Danskem (47%) in Nizozemskem (44%), sledijo pa še Estonija (40%), Nemčija (38%), Litva (37%), Poljska (34%) in Latvija (33%). V preostalih članicah prevladuje mnenje, da gredo stvari v napačno smer, med največjimi kritiki stvari v državi pa so Grki (77%) in Francozi (77%) ter Hrvati (72%).

V Sloveniji je v nasprotju z državljani EU od prejšnjega merjenja spomladi 2014 zaznati optimističen premik glede poteka stvari v državi. Mnenje, da gredo stvari v pravo smer, je v Sloveniji poraslo za odstotno točko, da gredo v napačno, pa upadlo za 6 odstotnih točk. Na ravni EU se povečuje pesimizem: da gredo stvari v pravo smer meni 2 odstotni točki manj Evropejcev kot spomladi 2014, ravno toliko več pa jih meni, da gredo stvari v napačno smer.

### 3. Kaj Slovencem pomeni Evropska unija (QA13)



Najpogostejše predstave Slovencev o tem, kaj jim pomeni EU, se ne razlikujejo od odgovorov večine Evropejcev. Obojim EU v največji meri predstavlja možnost potovanja, študija in dela kjerkoli v EU (tako je odgovorilo 48% Slovencev in 50% Evropejcev). Na drugem mestu vprašani Evropsko unijo povezujejo z evrom (38% Slovencev, 39% Evropejcev), na tretjem mestu pa EU za anketirance pomeni mir (32% Slovencev, 29% Evropejcev). Hkrati EU za Slovence predstavlja tudi nekatere manj pozitivne vidike; 30% jo povezuje z

birokracijo, 26% z zapravljanjem denarja, po 24% pa z brezposelnostjo in povečanjem kriminala. Evropejci jo v večji meri povezujejo še s kulturno raznolikostjo (28%), birokracijo (26%), vsak četrti pa še z večjo besedo v svetu in z zapravljanjem denarja.

### 4. Evropsko državljanstvo med Slovenci (QD2)

Občutek pripadnosti in poistovetenja z državljanstvom Evrope se je zakoreninil tako med Slovenci kot tudi med večino Evropejcev. Več kot dve tretjini Slovencev (69%) se čuti državljan EU, v nasprotju z 31% tistih, ki se ne počutijo državljani EU. S tem so Slovenci nekoliko nad evropskim povprečjem; 63% vprašanih odgovarja, da se počutijo državljani EU, dobra tretjina (35%) pa da ne. Več kot trije od štirih vprašanih se počutijo državljani Evrope v Luksemburgu (89%), na Malti (85%), v Estoniji (78%), na Finskem in Švedskem (oboje po 76%). Manj kot polovica vprašanih čuti državljansko pripadnost Evropi v Grčiji (45%), Italiji (47%) in Bolgariji (48%). Večjo državljansko pripadnost Evropi čutijo v povprečju državljani 13-ih t.i. novih držav članic (68%), kakor državljani 15-ih držav, ki so bile članice EU pred veliko širitvijo 2004 (62%).

Od prejšnjega merjenja javnega mnenja spomladi 2014 se občutek pripadnosti evropskemu državljanstvu v Sloveniji ni spremenil, na ravni EU pa je od pomladi upadel za dve odstotni točki.

## III. Podpora evropskim politikam in informiranost o evropskih zadevah

### 1. Zaupanje EU institucijam (QA17)

Tako slovensko kot evropsko javno mnenje je razdeljeno, ko gre za zaupanje ključnim evropskim institucijam. Največ zaupanja med vsemi tremi institucijami uživa Evropski parlament, ki mu zaupa 41% Slovencev, slaba polovica (49%) pa mu ne zaupa. V povprečju sta na ravni EU28 mnenji skorajda uravnoteženi, zaupa mu 42% Evropejcev, ne zaupa pa 43%.

Evropski komisiji zaupajo 4 od desetih Slovencev, nekoliko več (48%) pa ne. Na ravni EU ji zaupa nekoliko manj, to je 38% Evropejcev, 42% vprašanih ji ne zaupa.

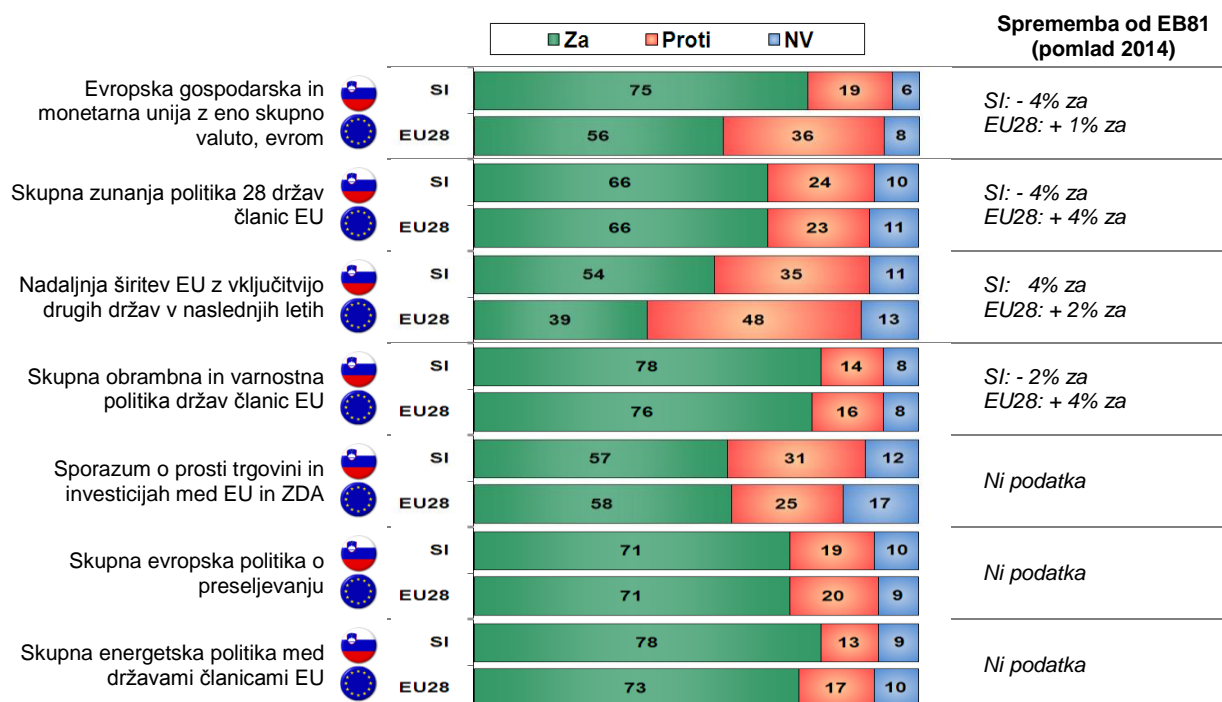


Najnižjo stopnjo zaupanja uživa Evropska centralna banka, ki ji zaupa dobra tretjina (36%) Slovencev, 51% pa ne. Med Evropejci ni dosti drugače; zaupa ji 34% vprašanih v državah članicah, 42% ji ne zaupa.

V osmih državah članicah več kot polovica vprašanih izraža zaupanje v vse tri institucije, sem sodijo vprašani v Litvi, Romuniji, na Danskem, Finskem, Malti, Švedskem, Nizozemskem in v Avstriji.

V primerjavi s predhodnim merjenjem spomladi 2014 pa se kaže izrazit porast zaupanja v vse tri evropske institucije tako v Sloveniji kot tudi Evropski uniji na splošno. Zaupanje v Evropski parlament je v Sloveniji poraslo za 6 odstotnih točk, v EU28 pa za 5 odstotnih točk. Zaupanje v Evropsko komisijo se je tako v Sloveniji kot EU dvignilo za 6 odstotnih točk, zaupanje v Evropsko centralno banko pa za 8 odstotnih točk v Sloveniji in za 3 na ravni EU28.

## 2. Podpora Slovencev evropskim politikam (QA19)



Slovenci z večinskim glasom »za« podpirajo predlagane evropske politike, ki zavezujejo države članice k skupnemu odločanju in usklajenemu delovanju, tudi v primeru, ko splošna evropska javnost predlogu ni večinsko naklonjena.

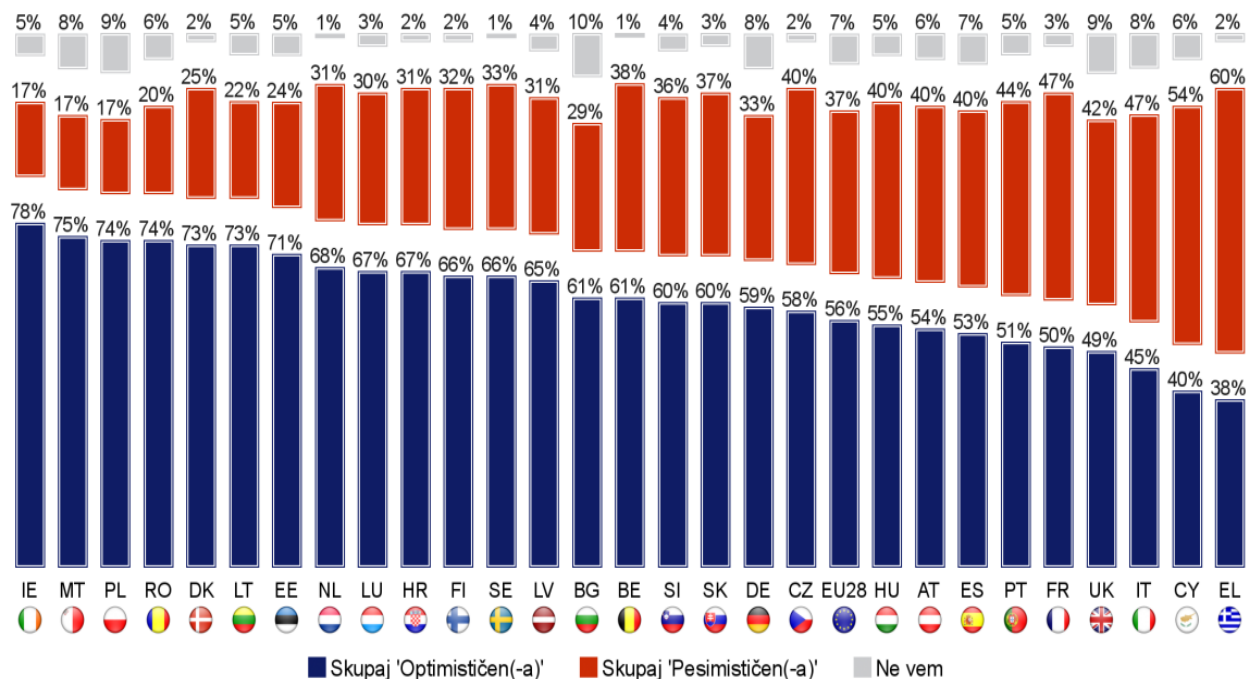
Največjo podporo med Slovenci uživa predlog skupne energetske politike med državami članicami EU (78% za, 13% proti); skoraj enako Slovenci menijo o skupni obrambni in varnostni politiki držav članic (78% za, 14% proti). Trije od štirih Slovencev podpirajo skupno evropsko gospodarsko in monetarno unijo s skupno valuto, evrom (75% za, 19% proti). Visoko podporo uživajo tudi predlog skupne evropske politike glede priseljevanja (71% za, 19% proti), skupne zunanje politike 28 držav članic EU (66% za, 24% proti), sporazum o čezatlantskem trgovinskem in naložbenem partnerstvu med EU in ZDA (TTIP) podpira 57% Slovencev (31% proti), 54% Slovencev pa podpira nadaljnjo širitev EU z vključitvijo novih članic v prihodnosti (35% proti).

Na evropski ravni je podpora različnim evropskim politikam prav tako visoka, večina Evropejcev podpira 6 od sedmih predlaganih skupnih politik EU. Najvišja je podpora skupni obrambni in varnostni politiki držav članic EU, podpira jo 76% državljanov EU28. Skoraj trije od štirih Evropejcev (73%) podpirajo skupno energetska politiko EU, nekaj manj podpore (71%) pa uživa skupna evropska politika o priseljevanju. So pa državljani Unije nenaklonjeni nadaljnjim širitvam EU; predlog podpira le 39% vprašanih, 48% pa mu nasprotuje.

Podpora politikam EU je v Sloveniji od predhodnega merjenja nekoliko upadla: za 4 odstotne točke so se zmanjšale podpora skupni evropski monetarni uniji, podpora skupni zunanji politiki 28 držav članic ter podpora širitvi Unije. Podpora skupni obrambni in varnostni politiki je upadla za 2 odstotni točki. Na ravni EU je nasprotno opaziti porast podpore vsem naštetim politikam, v povprečju gre za dvig od 1 do 4 odstotne točke.

### 3. Mnenje o prihodnosti Evropske unije (QA22)

QA22. Bi dejali, da ste zelo optimistični, dokaj optimistični, dokaj pesimistični ali zelo pesimistični glede prihodnosti Evropske unije?

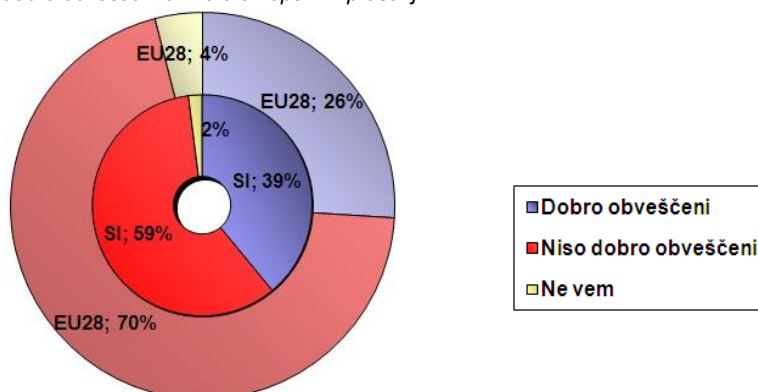


Šest od desetih Slovencev je optimističnih glede prihodnosti Evropske unije, medtem ko dobra tretjina (36%) o prihodnosti Unije razmišlja pesimistično. Pogled Slovencev je spodbudnejši od povprečja v državah članicah, kjer na prihodnost Evropske unije z optimizmom gleda dobra polovica vprašanih (56%), pesimistov pa je 37%. V največji meri v prihodnost EU verjamejo vprašani na Irskem (78%), na Malti (75%) ter Poljskem in v Romuniji (oboje po 74%). Manj kot polovica vprašanih je optimističnih glede prihodnosti Unije v Združenem kraljestvu (49%), Italiji (45%), na Cipru (40%) in v Grčiji (38%).

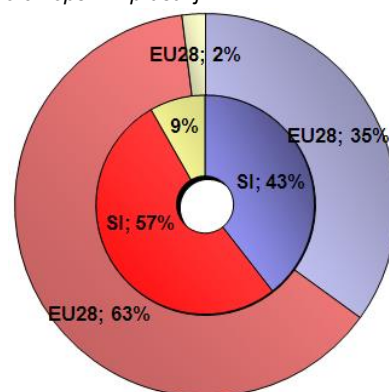
Od predhodnega merjenja spomladi 2014 je delež Slovencev, ki optimistično zrejo v prihodnost EU, upadel za 4 odstotne točke, prav toliko pa je porasel delež pesimističnih mnenj. Na ravni EU delež optimistov ostaja nespremenjen, za odstotno točko se je zmanjšal delež tistih, ki na prihodnost EU gledajo s pesimizmom.

## 4. Obveščenost o evropskih vprašanjih (QE1 in QE2)

V kolikšni meri so ljudje v Sloveniji/ (naši državi) dobro obveščeni ali ne o evropskih vprašanjih?



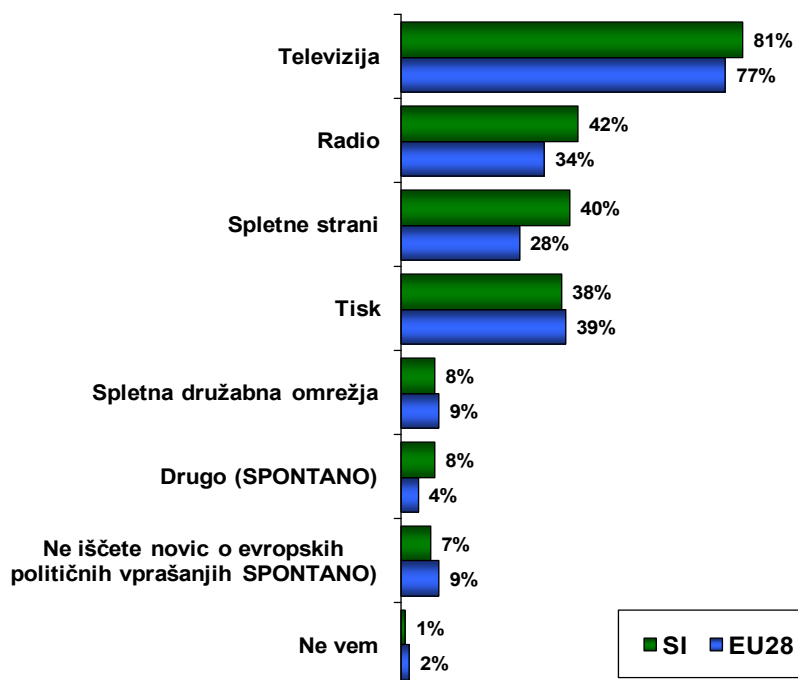
V kolikšni meri ste Vi dobro obveščeni ali ne o evropskih vprašanjih?



Največji del vprašanih v Sloveniji in na ravni EU28 je mnenja, da so tako oni sami kot tudi njihovi sodržavljanji slabo obveščeni o evropskih vprašanjih. Manjši del Slovencev (39%) meni, da so ljudje v Sloveniji dobro obveščeni o evropskih zadevah, večina (59%) meni, da je obveščenost ljudi slaba. Na ravni EU28 je mnenje vprašanih še nekoliko bolj kritično; le dobra četrtina Evropejcev (26%) meni, da so ljudje v njihovi državi dobro obveščeni o evropskih zadevah, medtem ko 70% vprašanih meni nasprotno. Od prejšnjega merjenja jeseni 2013 se je mnenje vprašanih o kakovosti obveščenosti ljudi o evropskih zadevah izboljšalo tako v Sloveniji (+6 odstotnih točk) kot na ravni EU28 (+3 odstotne točke).

Podobno, čeprav nekoliko manj strogo, so vprašani ocenili svojo lastno obveščenost o evropskih zadevah: 43% Slovencev meni, da so dobro obveščeni, 57% meni, da je njihova obveščenost o evropskih zadevah slaba. Med Evropejci je svojo informiranost z dobro ocenilo 35% vprašanih, 63% pa jo ocenjuje kot slabo. Od merjenja pred letom dni je ocena, da so posamezniki dobro obveščeni, porasla za 6 odstotnih točk tako v Sloveniji kot v EU28.

## 5. Kje dobite največ informacij o evropskih političnih zadevah (QE5)?



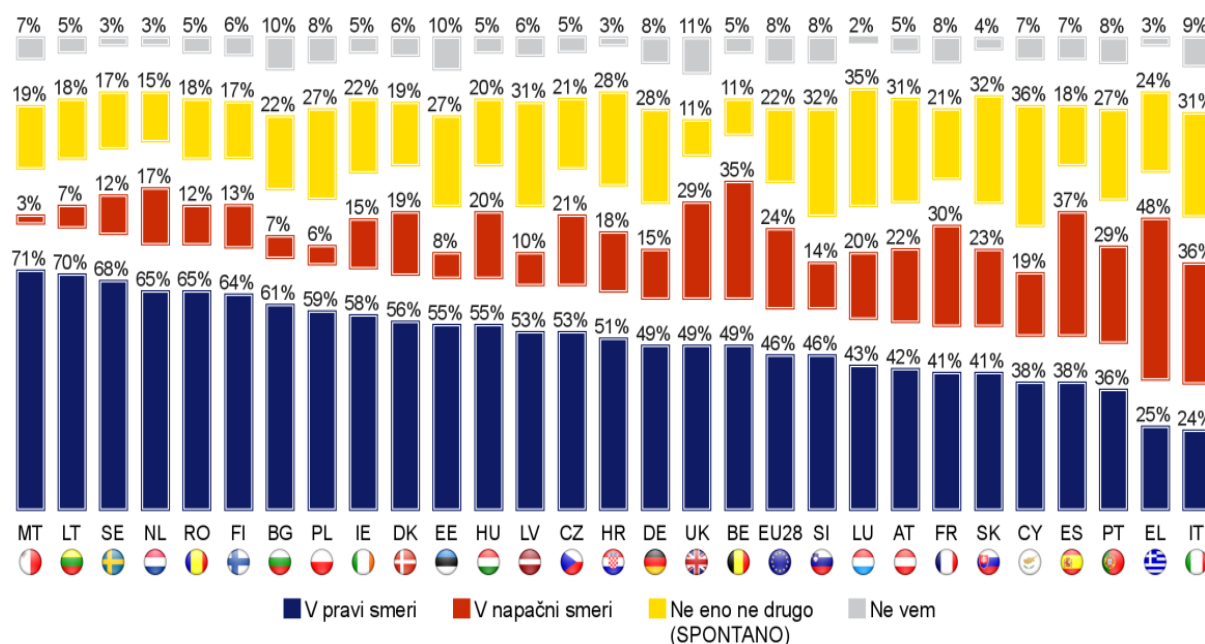
Največ informacij o evropskih političnih zadevah Slovenci dobijo preko spremljanja televizije (81%), približno za polovico manj informacij pa pridobivajo preko radijskih valov (42%), spleta (40%) ali tiskanih medijev (38%). V EU28 so kanali informiranja o evropskih vprašanjih zelo podobni, čeprav so Evropejci v svojem dostopanju do informacij nekoliko konzervativnejši kot Slovenci. Drugi najpomembnejši vir informacij v EU28 je namreč tisk (39%), radio in spletne strani kot vir informacij pa služijo Evropejcem v manjši meri kot Slovincem (radio 34%), spletne strani (28%).

Kadar Slovenci sami načrtno iščejo informacije o EU, njenih politikah in institucijah, je televizija še zmeraj glavni vir za 40% vprašanih (51% Evropejcev). Vsak četrti Slovenec pa kot vir uporabi spletne strani ustanov in drugih uradnih virov (25% Slovencev, 17% Evropejcev), ali poišče informacije med sorodniki, prijatelji ali sodelavci (25% Slovencev, 18% Evropejcev). Informativne spletne strani (medijev, novinarske) služijo kot vir za 23% Slovencev (in 24% Evropejcev), v dnevnem časopisju poišče informacije 20% Slovencev (26% Evropejcev), na radiu pa 19% (in 21% Evropejcev). Ostalih virov (spletnih družabnih omrežij, revij, blogov, letakov,...) se poslužuje manj kot desetina vprašanih v Sloveniji ali EU.

## IV. Evropa 2020 in gospodarska kriza

### 1. Gre EU v pravo smer pri reševanju evropske gospodarske in finančne krize (QB3)

QB3. Ali glede na slišane prednostne naloge EU menite, da gre Evropska unija v pravi smeri ali v napačni smeri, da najde pot iz krize in se sooči z novimi globalnimi izzivi?



Pretežni del Slovencev (46%) je mnenja, da je EU na pravi poti, da najde pot iz krize, skoraj vsak tretji je neodločen (32%), 14% vprašanih pa ocenjuje, da EU ni na pravi poti, da bi se izklopala iz posledic finančne in gospodarske krize. Razpoloženje Slovencev se ne razlikuje od povprečnega razpoloženja Evropejcev, kjer enak delež vprašanih ocenjuje, da je EU na pravi poti (46%), skoraj četrtina (24%) meni, da je na napačni poti, 22% pa se ne strinja z nobeno oceno. V kar 15-ih državah članicah več kot polovica ocenjuje prizadevanja EU kot prava za izhod iz krize, največ prepričanih, da je smer prava, pa so zabeležili na Malti (71%), v Litvi (70%), na Švedskem (68%) ter Nizozemskem in v Romuniji (po 65%). Le okrog četrtina vprašanih vidi trenutno usmeritev kot pravo rešitev za krizo v Italiji (24%) ter v Grčiji (25%). Razlika v ocenah se pojavi pri primerjanju t.i. novih in starih članic; nove namreč v precej večji meri (58%) ocenjujejo trenutno pot kot pravo rešitev v primerjavi s petnajstimi starejšimi članicami EU (43%).

Od pomladi 2014 je ocena o ustreznosti trenutne usmeritve EU za izhod iz krize upadla za 2 odstotni točki v Sloveniji. Na ravni EU28 je v povprečju narasla za odstotno točko.

## 2. Mnenje Slovencev o posledicah učinkov krize na trgu dela (QC1)

Slovenci so pesimistični glede ocene posledic krize na trg dela, več kot polovica jih meni, da najhujši učinki za trg dela šele prihajajo (56%), medtem ko jih 40% verjame, da je učinek krize na trgu dela že dosegel svoj vrh. Na ravni EU28 so mnenja porazdeljena nekoliko bolj enakomerno, 46% vprašanih pričakuje še hujše posledice krize na trgu dela v prihodnosti, 44% vprašanih pa meni, da je kriza na trgu dela že pustila najhujše posledice. Od predhodnega merjenja spomladi 2014, ko so bili odgovori na to vprašanje na evropski ravni najbolj spodbudni po letu 2009, je ponovno zaznati povečan pesimizem: v Sloveniji je pričakovanje, da je kriza svoj vrh že dosegla, upadlo za 5 odstotnih točk (na ravni EU28 za 3 odstotne točke), za 6 odstotnih točk pa se je povzpela bojazen, da najhujše šele prihaja (na ravni EU28 za 2 odstotni točki).

Med državami članicami se pojavljajo precejšnje razlike v ocenah posledic krize na trg delovne sile. Bolj pesimistični vidik so v povprečju zavzeli vprašani v 15-ih t.i. starih članicah EU, kjer 43% ljudi ocenjuje, da je vrh krize že dosežen, 48% pa, da najhuje šele prihaja. V 13 t.i. novih članicah kar polovica vprašanih meni, da je vrhunec krize že dosežen, 38% pa najhuje šele pričakuje v prihodnosti. Med tistimi, ki v največji meri menijo, da je vpliv že dosegel svoj vrhunec, so vprašani na Irskem (72%), Danskem (72%) in Nizozemskem (66%), medtem ko v največji meri najhujše posledice šele pričakujejo Ciprčani (63%), Francozi (63%) in Grki (61%).

## 3. Mnenje o vlogi EU na nekaterih področjih v gospodarstvu (QA15, 1-5)

Večina Slovencev (58%) Evropsko unijo vidi kot zaslužno za ustvarjanje novih delovnih mest v Evropi, 38% se s tem ne strinja. Evropska javnost je nekoliko bolj enakomerno razdeljena, saj se s trditvijo strinja 47% Evropejcev, 43% pa ji nasprotuje. Doprinos EU na tem področju se je od spomladi 2014 povečal tako v očeh Slovencev (+2 odstotni točki) kot na ravni EU28 (+6 odstotnih točk).

Velika večina Slovencev pripisuje EU odgovornost za varčevalne ukrepe v Evropi (14% se ne strinja). S tem se strinja tudi 63% Evropejcev (24% se ne strinja). Tudi pri tem vprašanju je porasel delež tistih, ki se s trditvijo strinjajo (+5 odstotnih točk v Sloveniji, +2 na ravni EU28).

Da EU olajšuje poslovanje v Evropi, ji priznava 70% Slovencev (četrtnina se ne strinja) ter skoraj dva od treh Evropejcev (65% se strinja, 22% ne). Glede tega ostaja mnenje Slovencev enako kot v predhodnem Eurobarometru, na ravni EU je od takrat za odstotno točko poraslo.

Večina vprašanih pa je mnenja, da EU proizvaja preveč birokracije (81% Slovencev in 72% Evropejcev), od pomladi 2014 je to prepričanje vseeno upadlo za odstotno točko tako med Slovenci kot na ravni EU28.

Slovenci so v manjši meri prepričani, da bo EU iz krize izšla pravičnejša. Tako meni 29% vprašanih, več kot polovica (54%) Slovencev pa se s tem ne strinja. Mnenja Evropejcev so tu zelo deljena: da bo EU po zaključku krize pravičnejša, meni 38% ljudi, nasprotno pa 39% Evropejcev. In če je prepričanje državljanov Unije v pravičnejšo Evropo po koncu krize poraslo od prejšnjega merjenja (za 3 odstotne točke), se je med Slovenci zmanjšalo (-5 odstotnih točk).

## 4. Ukrepi za boj proti krizi (QC2. 1, QC2.2 in QC2.4)

Slovenci se zavedajo nujnosti strukturnih ukrepov in reform za izhod iz krize. Kar devet od desetih Slovencev se strinja, da Slovenija za spopad s prihodnostjo potrebuje določene reforme, le 6% meni nasprotno. Tudi med Evropejci je to mnenje prevladujoče; da mora njihova država sprejeti reforme, meni 87% Evropejcev, 9% pa se s tem ne strinja. Podoben konsenz uživa prepričanje, da z ukrepi za preprečitev primanjkljaja in javnega dolga v državi ni za odlašati, s tem se namreč strinja kar 89% Slovencev in 76% Evropejcev. Skoraj dva od treh Slovencev (65%) pa tudi zaupata, da ima Evropa dovolj moči in orodij, da lahko brani gospodarske interese Evrope v svetovnem gospodarstvu; mnenje pa z njimi deli 60% Evropejcev.

## ZAKLJUČEK

Raziskava Eurobarometer EU82 je potekala v času sprememb v institucijah EU (volitve v Evropski parlament in oblikovanje nove Evropske komisije). Hkrati je bil to čas spopadanja s številnimi izzivi, tako na ravni EU kot na ravni držav članic. Posledice gospodarske in finančne krize so načele zadovoljstvo v državah članicah in zaupanje v skupni evropski projekt, a tudi tokrat rezultati nadaljujejo trend zadržanega optimizma v večini držav članic, ki se je pokazal v nekaterih predhodnih merjenjih, nekoliko bolj pa spomladi 2014.

Slovenci so zadovoljni z življenjem, a kljub temu kritični predvsem do situacije na domačih tleh. V splošnem so njihova pričakovanja za naslednjih 12 mesecev relativno nizka in delež pesimistov znatno presega delež tistih, ki na nacionalni ravni v tem času pričakujejo izboljšanje. Kot pereče izpostavljajo problematiko brezposelnosti, gospodarstva in javnega dolga.

Evropska unija v očeh Slovencev ohranja nevtralno podobo, vendar se večina Slovencev počuti evropske državljane. Manjši delež vprašanih zaupa evropskim institucijam, večina pa jih podpira predloge skupnih evropskih politik in verjame v prihodnost Evropske unije. Slovenci menijo, da je EU na pravi poti, da se izvije iz krize, hkrati pa Uniji, ob zavedanju nujnosti nacionalnih reform, pripisujejo tudi vlogo pomembnega igralca v boju proti krizi na globalni ravni.