

## **Τακτικό Ευρωβαρόμετρο 80**

**ΚΟΙΝΗ ΓΝΩΜΗ ΣΤΗΝ ΕΥΡΩΠΑΪΚΗ ΕΝΩΣΗ  
φθινόπωρο 2013**

### **ΕΘΝΙΚΗ ΑΝΑΛΥΣΗ**

#### **ΚΥΠΡΟΣ (ΠΕΡΙΟΧΕΣ ΕΛΕΓΧΟΜΕΝΕΣ ΑΠΟ ΤΗΝ ΚΥΒΕΡΝΗΣΗ ΤΗΣ ΚΥΠΡΙΑΚΗΣ ΔΗΜΟΚΡΑΤΙΑΣ)**

Η έρευνα αυτή έγινε κατόπιν αιτήματος και υπό τον συντονισμό της Γενικής Διεύθυνσης Επικοινωνίας της Ευρωπαϊκής Επιτροπής.

Η ανάλυση αυτή έγινε για την Αντιπροσωπεία της Ευρωπαϊκής Επιτροπής στην Κύπρο.

Το κείμενο αυτό δεν εκφράζει αναγκαστικά τις θέσεις της Ευρωπαϊκής Επιτροπής. Οι ερμηνείες ή τοποθετήσεις της παρούσας ανάλυσης εκφράζουν αποκλειστικά και μόνο την άποψη του συντάκτη.

**Τακτικό Ευρωβαρόμετρο 80 / φθινόπωρο 2013 – TNS Opinion & Social**

## ΠΙΝΑΚΑΣ ΠΕΡΙΕΧΟΜΕΝΩΝ

<b>A. ΕΙΣΑΓΩΓΗ</b>	<b>1</b>
<b>B. ΧΑΡΑΚΤΗΡΙΣΤΙΚΑ ΔΕΙΓΜΑΤΟΣ</b>	<b>2</b>
<b>Γ. ΑΝΑΛΥΤΙΚΑ ΑΠΟΤΕΛΕΣΜΑΤΑ</b>	<b>3</b>
<b>1. Πολίτες και η ΕΕ</b>	<b>3</b>
1.1. Παρούσα κατάσταση και βαθμός ικανοποίησης	3
1.2. Προσδοκίες πολιτών	5
Α. Προσδοκίες από την ΕΕ	5
1.3. Άποψη και γνώση για την ΕΕ	6
Α. Ευρωπαϊκή Ιθαγένεια	8
Β. Άποψη για οφέλη ως μέλος ΕΕ	8
<b>2. Χρηματοπιστωτική και οικονομική κρίση</b>	<b>9</b>
2.1. Επιπτώσεις της οικονομικής κρίσης	9
2.2. Ευρώπη 2020	9
2.3. Αντιμετώπιση της κρίσης	10
Α. Διαχείριση της κρίσης από την ΕΕ	11
<b>3. Εμπιστοσύνη στα ΜΜΕ και τους Θεσμούς</b>	<b>12</b>
3.1. Πηγές πληροφόρησης	12
3.2. Εικόνα της ΕΕ	13

*Η Εθνική Έκθεση για την Αντιπροσωπεία της Ευρωπαϊκής Επιτροπής στην Κύπρο (περιοχές ελεγχόμενες από την Κυβέρνηση της Κυπριακής Δημοκρατίας) ετοιμάστηκε από την εταιρεία ampersand.*

## A. ΕΙΣΑΓΩΓΗ

Μεταξύ της 2<sup>ης</sup> και 17<sup>ης</sup> Νοεμβρίου 2013, η κοινοπραξία TNS Opinion and Social, μεταξύ της TNS plc και της TNS opinion, διεξήγαγε το 80.1 κύμα του Ευρωβαρόμετρου κατόπιν αιτήματος της Γενικής Διεύθυνσης Επικοινωνίας (μονάδα «Έρευνα και Συγγραφή Ομιλιών») της Ευρωπαϊκής Επιτροπής.

Η έρευνα διεξήχθη παράλληλα στα 28 κράτη μέλη της Ευρωπαϊκής Ένωσης, καλύπτοντας δημογραφικά τον πληθυσμό των αντίστοιχων εθνικοτήτων των κρατών μελών της Ευρωπαϊκής Ένωσης, που ζει στην κάθε χώρα, ηλικίας 15 χρονών και άνω. Το Ευρωβαρόμετρο 80.1 διεξήχθη επίσης στις πέντε υποψήφιες για ένταξη χώρες (Μαυροβούνιο, Σερβία, Ισλανδία, Πρώην Γιουγκοσλαβική Δημοκρατία της Μακεδονίας και Τουρκία), καθώς και στην Τουρκοκυπριακή κοινότητα της Κύπρου. Η επιλογή του δείγματος σε όλες τις χώρες βασίστηκε στην τυχαία πολυσταδιακή δειγματοληψία.

Στην Κύπρο, στην έρευνα που διεξήχθη στις περιοχές υπό τον έλεγχο της Κυπριακής Δημοκρατίας, στο τυχαία επιλεγμένο δείγμα συμμετείχαν 503 άτομα. Η συλλογή των στοιχείων πραγματοποιήθηκε με προσωπικές συνεντεύξεις με τη βοήθεια τυποποιημένου ερωτηματολογίου. Η έρευνα πεδίου, στις περιοχές υπό τον έλεγχο της Κυπριακής Δημοκρατίας, πραγματοποιήθηκε από τη Synovate μεταξύ 2<sup>ης</sup> Νοεμβρίου και 17<sup>ης</sup> Νοεμβρίου 2013.

Το Ευρωβαρόμετρο 80.1 είναι η δέκατη ένατη έρευνα της σειράς Ευρωβαρομέτρων που διεξάγεται στην Κύπρο μετά την ένταξη της στην Ευρωπαϊκή Ένωση. Η Κύπρος εντάχθηκε στην Ευρωπαϊκή Ένωση με άλυτο το κυπριακό πρόβλημα και με εφαρμογή του ευρωπαϊκού κεκτημένου μόνο στις περιοχές που ελέγχονται από την κυβέρνηση της Κυπριακής Δημοκρατίας.

Στην ανάλυση που ακολουθεί παρουσιάζονται περιφραστικά και απεικονιστικά, όπου κρίνεται σκόπιμο, οι θέσεις και οι απόψεις των ερωτηθέντων. Επίσης, παρατίθενται συγκριτικά στοιχεία της κυπριακής και της ευρωπαϊκής κοινής γνώμης (EE28) με σκοπό να εντοπιστούν και να αξιολογηθούν σημαντικές αποκλίσεις και διαφοροποιήσεις των απόψεων των πολιτών της Κυπριακής Δημοκρατίας από το σύνολο των Ευρωπαίων πολιτών.<sup>1</sup> Επιπλέον, στην παρούσα έκθεση καταγράφονται και αποτυπώνονται συγκρίσεις των αποτελεσμάτων για κοινά θέματα που εξετάστηκαν στα πλαίσια ερευνών που πραγματοποιήθηκαν σε διαφορετικές χρονικές περιόδους.

**Τα κύρια γεγονότα** που κυριαρχούσαν στα μέσα μαζικής ενημέρωσης την περίοδο κατά την οποία διενεργήθηκε η έρευνα ήταν η επίσκεψη της Τρόικας των ΕΕ-ΕΚΤ-ΔΝΤ στην Κύπρο για τη δεύτερη αξιολόγηση του προγράμματος προσαρμογής και των απαιτούμενων μέτρων για εξυγίανση των δημόσιων οικονομικών, η έκδοση των Φθινοπωρινών προβλέψεων της Ευρωπαϊκής Επιτροπής για την Κυπριακή οικονομία, οι προσπάθειες για έκδοση κοινού ανακοινωθέντος ως βάση για την επανέναρξη των συνομιλιών για το Κυπριακό, η επίσκεψη του Προέδρου της ΕΤΕπ Βέρνερ Χόγιερ στην Κύπρο και οι συμφωνίες που υπεγράφησαν για χρηματοδότηση των Μικρομεσαίων Επιχειρήσεων, η επίσκεψη του Ευρωπαίου Επιτρόπου για Εσωτερική Αγορά Μισέλ Μπαρνιέ ο οποίος τόνισε την ανάγκη για ιδιωτικοποιήσεις, οι συμφωνίες για συνεργασίες στον τομέα του φυσικού αερίου και υδρογονανθράκων, καθώς και ο θάνατος του πρώην προέδρου Γλαύκου Κληρίδη. Σε ευρωπαϊκό επίπεδο κυριαρχούσαν η συμφωνία για τον προϋπολογισμό της ΕΕ για το 2014, σχέδια δράσης για την καταπολέμηση της νεανικής ανεργίας, οι συζητήσεις και προβλέψεις για τις επερχόμενες Ευρωεκλογές και η επίσημη ανακοίνωση του Μάρτιν Σούλτς ως υποψήφιος των Σοσιαλιστών για την Προεδρία της Επιτροπής, η αξιολόγηση της Τρόικας από το Ευρωκοινοβούλιο, καθώς και το άνοιγμα του Τουρκικού ενταξιακού κεφαλαίου για την Περιφερειακή Πολιτική.

<sup>1</sup> Λόγω διαφορετικών μεθόδων προσέγγισης [στρογγυλέματος] των αριθμών στις γραφικές παραστάσεις, οι αριθμοί που παρουσιάζονται είναι δυνατόν να διαφέρουν κατά μία μονάδα από το αντίστοιχο σύνολο στους πίνακες.

## Β. ΧΑΡΑΚΤΗΡΙΣΤΙΚΑ ΔΕΙΓΜΑΤΟΣ

Φύλο	
Άντρες	49%
Γυναίκες	51%

Παρούσα κατάσταση	
Παντρεμένος/η	56%
Ελεύθερος/η που ζει με σύντροφο	4%
Ελεύθερος/η	33%
Διαζευγμένος/η ή σε διάσταση	5%
Χήρος/α	2%

Ηλικία	
15-24	18%
25-34	23%
35-44	19%
45-54	12%
55-64	13%
65+	15%

Θα λέγατε ότι ζείτε σε...	
Αγροτική περιοχή ή χωριό	30%
Μικρή ή μεσαίου μεγέθους πόλη	40%
Μεγάλη πόλη	30%

Μπορείτε να μου πείτε αν έχετε...	
Τηλεόραση	100%
Ηλεκτρονικό υπολογιστή	80%
Σύνδεση στο διαδίκτυο	78%
Αυτοκίνητο	95%

## Γ. ΑΝΑΛΥΤΙΚΑ ΑΠΟΤΕΛΕΣΜΑΤΑ

### 1. Πολίτες και η ΕΕ

Το 2014 είναι το έτος των Ευρωπαϊκών εκλογών. Συνεπώς αυτό το Ευρωβαρόμετρο επικεντρώνεται στην κατάσταση στην οποία βρίσκονται οι Ευρωπαίοι πολίτες, καθώς και τις προσδοκίες τους για το μέλλον, τόσο στη χώρα τους όσο και στην Ευρωπαϊκή Ένωση γενικότερα.

#### 1.1 Παρούσα κατάσταση και βαθμός ικανοποίησης

Η πλειοψηφία των Κυπρίων ερωτηθέντων (69%) απάντησε πως είναι **ικανοποιημένοι με τη ζωή τους**, με τους περισσότερους όμως να δηλώνουν «σχετικά ικανοποιημένοι» (50%) [Ερ.Α1]. Το ποσοστό αυτό ήταν χαμηλότερο από τον Ευρωπαϊκό μέσο όρο, όπου το 75% απάντησε πως είναι ικανοποιημένο με τη ζωή του. Το 31% των Κυπρίων απάντησε πως δεν είναι ικανοποιημένο με τη ζωή του, με το 11% από αυτό να δηλώνει «καθόλου ικανοποιημένο». Στην ΕΕ28 το 25% απάντησε πως δεν είναι ικανοποιημένο, ενώ μόλις 7% απάντησε «καθόλου ικανοποιημένο» με τη ζωή του. Όσον αφορά ηλικιακές διακυμάνσεις, η απόλυτη πλειοψηφία των ατόμων 15-24 ετών τόσο στην Κύπρο (91%), όσο και στην ΕΕ28 (86%) δήλωσε ικανοποιημένο με τη ζωή τους, ενώ τα άτομα 40-54 ετών ήταν αυτά που εξέφρασαν μη-ικανοποίηση, τόσο στην Κύπρο (46%) όσο και στην ΕΕ28 (29%).

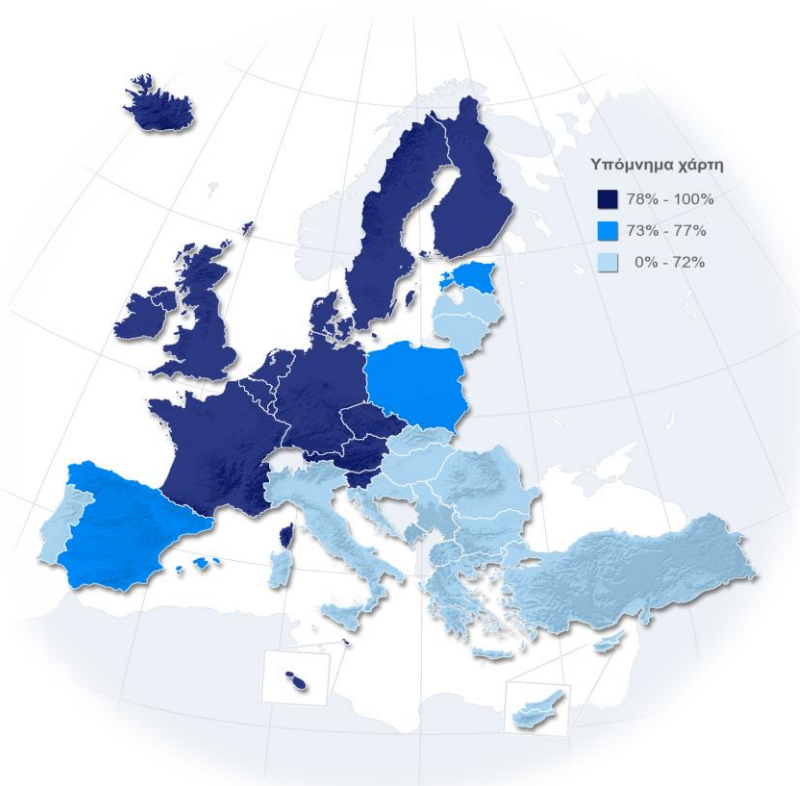
	DK	97%
	SE	97%
	NL	94%
	FI	94%
	LU	93%
	BE	93%
	UK	90%
	MT	89%
	DE	89%
	AT	83%
	FR	83%
	IE	83%
	SI	79%
	CZ	79%
	PL	77%
	ΕΕ	75%
	EE	74%
	ES	74%
	HR	70%
	CY	69%
	LV	68%
	SK	65%
	LT	64%
	IT	54%
	RO	50%
	HU	49%
	PT	39%
	EL	38%
	BG	35%

CY (icc) 49%

	IS	98%
	TR	67%
	MK	64%
	ME	44%
	RS	41%

Ερώτηση: QΑ1. Γενικά, είστε πολύ ικανοποιημένος/η, αρκετά ικανοποιημένος/η, όχι και τόσο ικανοποιημένος/η, ή καθόλου ικανοποιημένος/η από τη ζωή που ζείτε; Θα λέγατε ότι είστε .....

Απαντήσεις: Σύνολο 'ικανοποιημένος/η'



Η συντριπτική πλειοψηφία των Κυπρίων (97%) απάντησε πως κρίνουν την **παρούσα** κατάσταση της Κυπριακής οικονομίας ως κακή, το δεύτερο ψηλότερο ποσοστό στην ΕΕ μόλις πίσω από τους Έλληνες που θεωρούν κάκιση την κατάσταση της δικής τους οικονομίας (98%), και πολύ ψηλότερο από τον Ευρωπαϊκό μέσο όρο (68%) [Ερ. Α2]. Το 78% των Κυπρίων ερωτηθέντων θεωρεί κακή την **παρούσα κατάσταση της Ευρωπαϊκής οικονομίας**, το τρίτο ψηλότερο ποσοστό στην ΕΕ μαζί με τους Γάλλους, και πίσω από τους Ιταλούς και Πορτογάλους (78%). Ο Ευρωπαϊκός μέσος όρος κυμάνθηκε στο χαμηλότερο 65%. Μόλις το 27% των Κυπρίων απάντησε πως θεωρούν καλή **την προσωπική τους εργασιακή κατάσταση**, το δεύτερο χαμηλότερο ποσοστό μετά τους Έλληνες (22%), ενώ στην ΕΕ28 το 54% έδωσε αυτήν την απάντηση. Η **χρηματοοικονομική κατάσταση του νοικοκυριού τους** επίσης είναι σε κακή παρούσα κατάσταση, σύμφωνα με το 58% των Κυπρίων ερωτηθέντων, πέμπτο ψηλότερο ποσοστό μετά τους Έλληνες (71%), Βούλγαρους (69%), Πορτογάλους (68%) και Ούγγρους (60%), ενώ στην ΕΕ28 μόλις το 35% έδωσε την ίδια απάντηση. Όσον αφορά την **παρούσα κατάσταση εργοδότησης στην Κύπρο**, το 92% των Κυπρίων την κρίνουν ως κακή, πίσω μόνο από τους Έλληνες (99%), ενώ ο Ευρωπαϊκός μέσος όρος κυμαίνεται στο 78%.

Σύμφωνα με τους Κύπριους ερωτηθέντες, **τα σημαντικότερα θέματα που αντιμετωπίζει η Κύπρος αυτή τη στιγμή** είναι η ανεργία (77% - 5% αύξηση από την Άνοιξη 2013) και η οικονομική κατάσταση της χώρας (74%), ποσοστά που αποτελούν και από τα ψηλότερα της ΕΕ [Ερ.Α4]. Ο μέσος όρος των ερωτηθέντων στην ΕΕ28 έδωσε τις ίδιες απαντήσεις, αλλά σε πολύ χαμηλότερα ποσοστά (49% και 33% αντίστοιχα). Όσον αφορά **τα σημαντικότερα ζητήματα που αντιμετωπίζουν οι ίδιοι αυτή τη στιγμή**, οι Κύπριοι ερωτηθέντες έθεσαν ως κύριο θέμα την οικονομική κατάσταση του νοικοκυριού τους (43% - το ψηλότερο ποσοστό με διαφορά και ίδιο με αυτό της Άνοιξης 2013), ενώ η ανεργία (38%) και η άνοδος των τιμών και ο πληθωρισμός (25%) ήταν εξίσου ψηλά ποσοστά σε σύγκριση με τις υπόλοιπες χώρες της ΕΕ [Ερ.Α5]. Στην ΕΕ28 η άνοδος των τιμών και ο πληθωρισμός ήταν το κύριο ζήτημα (40%), ενώ ακολουθούσαν η ανεργία (20%) και η οικονομική κατάσταση του νοικοκυριού (16%).

*Ερ.Α5 Προσωπικά ποιά είναι τα δύο σημαντικότερα ζητήματα που αντιμετωπίζετε αυτή τη στιγμή;*

Θέμα	ΚΥΠΡΟΣ (%)	ΕΕ28 (%)
Εγκληματικότητα	5	5
Οικονομική Κατάσταση της χώρας	31	17
Άνοδος των τιμών / πληθωρισμός	25	40
Φορολογία	12	17
Ανεργία	38	20
Στέγαση	4	6
Οικονομική Κατάσταση του νοικοκυριού σας	43	16
Μετανάστευση	2	3

Σχετικά με την **κατάσταση του νοικοκυριού τους** τόσο οι Κύπριοι (61%) όσο και οι Ευρωπαίοι στο σύνολό τους (36%) απάντησαν πως η παρούσα κατάσταση δεν τους επιτρέπει να κάνουν σχέδια για το μέλλον και έτσι ζουν μέρα με τη μέρα [Ερ.С2]. Μόλις το 5% των Κυπρίων ερωτηθέντων (το χαμηλότερο ποσοστό στην ΕΕ28) δήλωσε πως έχουν μακροπρόθεσμη προοπτική για το πώς θα είναι το νοικοκυριό τους στα επόμενα 1 ή 2 χρόνια, ενώ ο αντίστοιχος μέσος όρος των ΕΕ28 ήταν 30%.

**Τα σημαντικότερα ζητήματα που αντιμετωπίζει η ΕΕ αυτή τη στιγμή** τόσο για τους Κύπριους όσο και για τους Ευρωπαίους στο σύνολό τους είναι η ανεργία (61% - το ψηλότερο ποσοστό - ΕΕ28 36%), η οικονομική κατάσταση (57% - δεύτερο ψηλότερο ποσοστό μετά την Ισπανία με 58% - ΕΕ28 45%), και η κατάσταση των δημοσιονομικών των κρατών μελών (28%, ΕΕ28 26%) [Ερ.Α6].

Η πλειοψηφία τόσο των Κυπρίων ερωτηθέντων (64%) όσο των Ευρωπαίων στο σύνολό τους (56%) θεωρεί πως **τα πράγματα γενικά οδεύουν προς την λάθος κατεύθυνση** όσον αφορά την Κύπρο [Ερ.Α9]. Οι Κύπριοι (60% - τρίτο ψηλότερο ποσοστό στην ΕΕ28 μετά τους Έλληνες 72% και τους Γάλλους 63%) θεωρούν προς τα πράγματα οδεύουν προς την λάθος κατεύθυνση και στην Ευρωπαϊκή Ένωση, με το 51% των ερωτηθέντων να προέρχονται από την Ευρωζώνη σε σύγκριση με το 39% μη-Ευρωζώνη (ΕΕ28 47%).

## 1.2 Προσδοκίες πολιτών

Ερωτηθέντες για τις **προσδοκίες τους για τους επόμενους 12 μήνες**, τόσο οι Κύπριοι (46%) όσο και οι Ευρωπαίοι στο σύνολό τους (57%) βλέπουν τη ζωή τους γενικά να παραμένει ίδια [Ερ.Α3]. Η μεγάλη πλειοψηφία των Κυπρίων ερωτηθέντων (72% - το ψηλότερο ποσοστό στην ΕΕ28, με αύξηση 5% από την Άνοιξη 2013) προσδοκεί πως η **οικονομική κατάσταση στην Κύπρο** θα χειροτερέψει, ενώ μόλις το 30% των Ευρωπαίων σε μέσο όρο απάντησαν το ίδιο. Το 50% των Κυπρίων προσδοκεί επίσης πως η **οικονομική κατάσταση του νοικοκυριού του** θα χειροτερέψει (ΕΕ28 19%), ενώ βλέπει και τις συνθήκες εργοδότησης στην Κύπρο να χειροτερεύουν (74% - το ψηλότερο ποσοστό στην ΕΕ28). Και στις δύο περιπτώσεις η πλειονότητα των Ευρωπαίων (59% και 41% αντίστοιχα) προσδοκεί πως θα παραμείνουν το ίδιο. Όσον αφορά την **προσωπική κατάσταση εργοδότησης**, τόσο στην Κύπρο (42%) όσο και στην ΕΕ28 (62%) η πλειονότητα προσδοκεί πως θα παραμείνει το ίδιο. Το 43% των Κυπρίων ερωτηθέντων όμως (δεύτερο ψηλότερο μαζί με τους Πορτογάλους και πίσω από τους Έλληνες με 45%) προσδοκεί πως η **οικονομική κατάσταση στην ΕΕ** θα χειροτερέψει (ΕΕ28 27%) ενώ το ίδιο ποσοστό Ευρωπαίων (43%) προσδοκεί πως θα παραμείνει το ίδιο (Κύπρος 40%).

## Α. Προσδοκίες από την ΕΕ

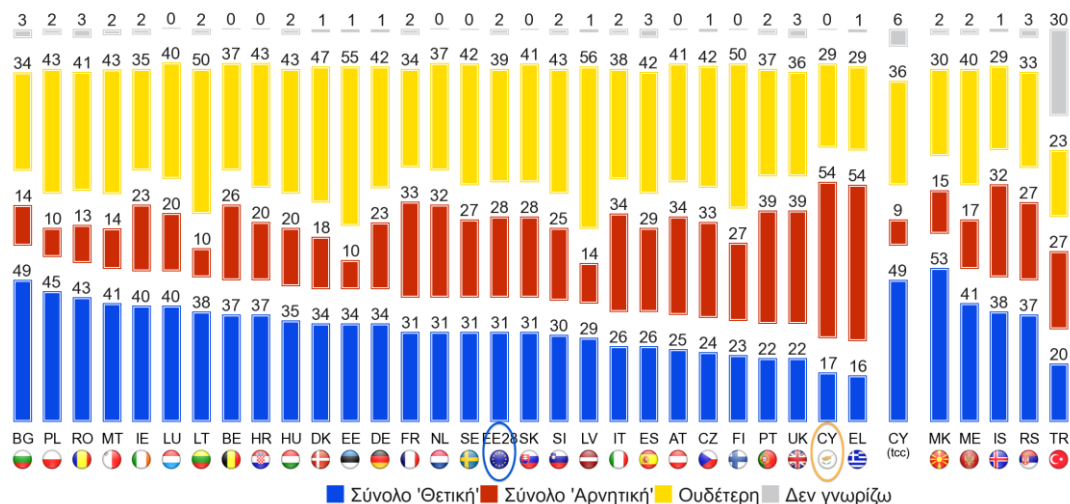
Σχετικά με το **τι περιμένουν από την Ευρωπαϊκή Ένωση**, η πλειονότητα τόσο των Κυπρίων ερωτηθέντων (50%) όσο και των Ευρωπαίων στο σύνολό τους (47%) προσδοκεί πως η Ευρωπαϊκή Ένωση θα βοηθήσει στην **βελτίωση της οικονομίας και στην καταπολέμηση της κρίσης**, παραμένοντας στα ίδια ποσοστά με την Άνοιξη 2013 [Ερ.Д1]. Το 12% των Κυπρίων δήλωσε επίσης πως περιμένει την ΕΕ να συνδράμει στις **Εξωτερικές Σχέσεις** (ΕΕ28 7%), ενώ το 11% απάντησε πως προσδοκεί **βελτίωση της διακυβέρνησης και μεγαλύτερη συνεργασία μεταξύ των κρατών μελών** (ΕΕ28 28%). Σημαντικό όμως είναι το γεγονός ότι το 31% των Κυπρίων ερωτηθέντων (με διαφορά το ψηλότερο ποσοστό στην ΕΕ28 και με αύξηση 6% από την Άνοιξη 2013) απάντησε πως **δεν προσδοκεί τίποτα** από την ΕΕ (ΕΕ28 12%).



### 1.3 Άποψη και γνώση για την ΕΕ

Η πλειοψηφία των Κυπρίων ερωτηθέντων (54%) έχει αρνητική **εικόνα για την ΕΕ**, ποσοστό που αποτελεί και το ψηλότερο στην ΕΕ28 μαζί με τους Έλληνες (ΕΕ28 28%) [Ερ.Α11]. Αντίθετα οι Ευρωπαίοι στο σύνολό τους έχουν γενικά θετικότερη εικόνα για την ΕΕ (31% - Κύπρος 17%).

QA11. Γενικά, η εικόνα που έχετε για την ΕΕ είναι πολύ θετική, σχετικά θετική, ουδέτερη, σχετικά αρνητική ή πολύ αρνητική;



Η συντριπτική πλειοψηφία των Κυπρίων ερωτηθέντων απάντησε πως **έχει ακούσει για το Ευρωπαϊκό Κοινοβούλιο** (94% - ΕΕ28 89%), **την Ευρωπαϊκή Επιτροπή** (93% - ΕΕ28 82%), **και για την Ευρωπαϊκή Κεντρική Τράπεζα** (95% - ΕΕ28 82%) [Ερ.Α14]. Τα ποσοστά αυτά βρίσκονται και στις τρεις περιπτώσεις ανάμεσα στα τέσσερα ψηλότερα στην ΕΕ, πίσω μόνο από τις Σκανδιναβικές χώρες και την Ελλάδα.

Όσο για το **τι σημαίνει για αυτούς προσωπικά η ΕΕ**, η πλειοψηφία των Κυπρίων (63%) απάντησε ανεργία, με διαφορά το ψηλότερο ποσοστό στην ΕΕ και πολύ ψηλότερο από τον Ευρωπαϊκό μέσο όρο του 19%, σημειώνοντας αύξηση 1% από την Άνοιξη 2013 [Ερ.Α12]. Οι Κύπριοι δήλωσαν πως για αυτούς η ΕΕ σημαίνει επίσης ελευθερία ταξιδιών, σπουδών και εργασίας οπουδήποτε στην ΕΕ (52% - ΕΕ28 43%), περισσότερη εγκληματικότητα (41% - ΕΕ28 13%), απώλεια της πολιτιστικής τους ταυτότητας (36% - ΕΕ28 12%), και το Ευρώ (35% - ΕΕ28 32%).

Σχετικά με τις **αξίες που αντιπροσωπεύουν καλύτερα την ΕΕ**, η πλειονότητα τόσο των Κυπρίων (38%) όσο και των Ευρωπαίων ερωτηθέντων (34%) απάντησε **τα ανθρώπινα δικαιώματα** [Ερ.Δ10]. Ακολούθως έθεσαν **την ειρήνη** (37% και στην Κύπρο και στην ΕΕ28) και έπειτα **την ατομική ελευθερία** (32%), το δεύτερο ψηλότερο ποσοστό στην ΕΕ μετά τους Αυστριακούς με 34%, και αρκετά ψηλότερο από το μέσο όρο της ΕΕ28 18%. Το 23% των Κυπρίων ερωτηθέντων συγκαταλέγει **τον σεβασμό της ανθρώπινης ζωής** ανάμεσα στις αξίες της ΕΕ, το τρίτο ψηλότερο ποσοστό στην ΕΕ μαζί με τους Ιρλανδούς και μετά τους Βούλγαρους (29%) και Ρουμάνους (25%) (ΕΕ28 16%). Επίσης, το 23% των Κυπρίων ερωτηθέντων θεωρεί **την δημοκρατία** ως κυρίαρχη αξία της ΕΕ, σε αντίθεση με το 30% των Ευρωπαίων στο σύνολό τους.

Η συντριπτική πλειοψηφία τόσο των Κύπριων (90% - το ψηλότερο στην ΕΕ και ίδιο με την Άνοιξη 2013) όσο και των Ευρωπαίων ερωτηθέντων (81%) δήλωσε πως **η Ευρώπη χρειάζεται σαφέστερο μήνυμα** [Ερ.Α13]. Το 78% των Κυπρίων ερωτηθέντων - το ψηλότερο με διαφορά στην ΕΕ - διαφωνεί με την δήλωση πως **η ΕΕ κάνει την ποιότητα της ζωής στην Ευρώπη καλύτερη**.



(ΕΕ28 49%), ενώ το 66% των Κυπρίων (πάλι το ψηλότερο ποσοστό στην ΕΕ) δεν πιστεύει πως **η ΕΕ συμβάλει στην προστασία των πολιτών της** (ΕΕ28 38%). Η απόλυτη πλειοψηφία των Κυπρίων ερωτηθέντων (77%, μείωση 6% από την Άνοιξη 2013) δήλωσε πως **η ΕΕ είναι υπεύθυνη για την λιτότητα στην Ευρώπη** (ΕΕ28 63%), με το 57% των Κυπρίων (μείωση 11% από την Άνοιξη 2013) και το 45% των Ευρωπαίων στο σύνολό τους να μην πιστεύει πως **η ΕΕ θα βγει δικαιότερη από την κρίση**. Η πλειοψηφία τόσο των Κυπρίων ερωτηθέντων (69%) όσο και των Ευρωπαίων στο σύνολό τους (74%) δηλώνει πως **η ΕΕ δημιουργεί υπερβολική γραφειοκρατία**, ενώ το 62% των Κυπρίων δεν πιστεύει πως **η ΕΕ δημιουργεί τις προϋποθέσεις για περισσότερες θέσεις εργασίας στην Ευρώπη** (ΕΕ28 52%).

Όσον αφορά το **πώς λειτουργεί η ΕΕ**, το 62% των Κυπρίων ερωτηθέντων – το τρίτο ψηλότερο ποσοστό στην ΕΕ μετά τους Σουηδούς (70%) και τους Πολωνούς (69%) – απάντησε πως καταλαβαίνει τον τρόπο λειτουργίας της (ΕΕ28 50%) [Ερ.Α19]. Ένα ιδιαίτερα ψηλό ποσοστό των Κυπρίων (85% - το ψηλότερο ποσοστό στην ΕΕ) διαφωνεί με την δήλωση πως **τα συμφέροντα της Κύπρου λαμβάνονται σοβαρά υπόψη στην ΕΕ** (ΕΕ28 53%). Το 86% των Κυπρίων ερωτηθέντων δήλωσε επίσης πως δεν πιστεύουν πως **η φωνή τους μετρά στην ΕΕ**, ποσοστό που αποτελεί και το ψηλότερο στην ΕΕ, μαζί με τους Έλληνες (ΕΕ28 66%). Συνάμα το 77% των Κυπρίων ερωτηθέντων διαφωνεί με τη δήλωση πως **η φωνή τους μετρά στην Κύπρο**, σημειώνοντας αύξηση 8% από το προηγούμενο Ευρωβάρομετρο 79.3 της Άνοιξης 2013 (ΕΕ28 50%). Η πλειοψηφία των Κυπρίων δήλωσε επίσης πως **η Κύπρος θα μπορούσε να αντιμετωπίσει καλύτερα το μέλλον εκτός ΕΕ** (56%), ποσοστό που αποτελεί το ψηλότερο στην ΕΕ, ακόμα και πιο πάνω από αυτό που καταγράφεται στο Ηνωμένο Βασίλειο (50%) (ΕΕ28 33%). Σε σύγκριση με την Άνοιξη 2013, το ποσοστό των Κυπρίων ερωτηθέντων που συμφώνησαν με τη δήλωση αυτή σημείωσε αύξηση 10%. Όσον αφορά την δήλωση πως **η ΕΕ θα έπρεπε να εξελιχθεί περαιτέρω σε μια ομοσπονδία εθνικών κρατών**, το 47% των Κυπρίων ερωτηθέντων (μείωση από το 54% που καταγράφηκε στο προηγούμενο Ευρωβάρομετρο 79.3 – Άνοιξη 2013) συμφώνησε, με τον Ευρωπαϊκό μέσο όρο να κυμαίνεται στο 45%.

Η πλειονότητα των Κυπρίων ερωτηθέντων (52%) δήλωσε κατά **μιας Ευρωπαϊκής και νομισματικής ένωσης με ένα κοινό νόμισμα, το Ευρώ** (ΕΕ28 41%), σημειώνοντας αύξηση 5% από την Άνοιξη 2013 [Ερ. Α17]. Τόσο στην Κύπρο όσο και στην Ευρώπη γενικότερα η πλειονότητα των ερωτηθέντων διαφωνεί με **περαιτέρω διεύρυνση της ΕΕ για να συμπεριλάβει άλλες χώρες τα επόμενα χρόνια** (56% και 52% αντίστοιχα), ενώ συμφωνεί με **μια κοινή πολιτική άμυνας και ασφάλειας μεταξύ των κρατών μελών της ΕΕ** (81% και 73% αντίστοιχα). Το 64% των Κυπρίων ερωτηθέντων δήλωσε πως **τα Ευρωπαϊκά πολιτικά κόμματα πρέπει να παρουσιάσουν τον υποψήφιό τους για τη θέση του προέδρου της Ευρωπαϊκής Επιτροπής στις επόμενες εκλογές του Ευρωπαϊκού Κοινοβουλίου**, ποσοστό ψηλότερο από τον μέσο όρο της ΕΕ28 (57%).

Όσον αφορά **τους κύριους στόχους στην οικοδόμηση της Ευρώπης**, η πλειονότητα τόσο των Κυπρίων ερωτηθέντων (32%) όσο και των Ευρωπαίων στο σύνολό τους (27%) πιστεύει πως **η ανάπτυξη της οικονομίας και η ενίσχυση της ανάπτυξης στην ΕΕ** αποτελεί κύριο στόχο τώρα, αλλά θα έπρεπε να είναι και ο κύριος στόχος στο μέλλον (25% και 22% αντίστοιχα) [Ερ. Α20-21]. Το 22% των Κυπρίων, το ψηλότερο ποσοστό στην ΕΕ μαζί με τους Έλληνες, πιστεύει πως το **να καταστεί η ΕΕ σημαντικός διπλωματικός παίκτης στην διεθνή σκηνή** αποτελεί κύριο στόχο στην οικοδόμηση της Ευρώπης (ΕΕ28 9%). **Η βελτίωση του επιπέδου διαβίωσης για όλους τους πολίτες της ΕΕ** θα έπρεπε σύμφωνα με το 39% των Κυπρίων ερωτηθέντων (το ψηλότερο ποσοστό στην ΕΕ) να είναι ο κύριος

στόχος στην Ευρωπαϊκή οικοδόμηση (EE28 26%), ενώ μόλις το 10% των Κυπρίων θεωρεί πως και τώρα είναι κύριος στόχος (EE28 17%).

Ερωτηθέντες για **το μέλλον της ΕΕ**, τα δυο τρίτα περίπου των Κυπρίων ερωτηθέντων (66%) δήλωσαν πως είναι απαισιόδοξα, ποσοστό που αποτελεί το δεύτερο ψηλότερο στην ΕΕ μετά τους Έλληνες (69%) και αρκετά ψηλότερο από τον Ευρωπαϊκό μέσο όρο (43%) [Ερ.Α22]. Παρόλο που η πλειονότητα των Ευρωπαίων στο σύνολό τους (51%) δήλωσε αισιόδοξα για το μέλλον της ΕΕ, στην Κύπρο μόλις το 29% έδωσε αυτή την απάντηση. Ενδιαφέρον είναι επίσης το γεγονός πως τα κράτη μέλη της Ευρωζώνης στην πλειονότητα τους δήλωσαν απαισιόδοξα (56%) ενώ αντιθέτως τα κράτη εκτός Ευρωζώνης εμφανίζονται πιο αισιόδοξα (46%).

## Α. Ευρωπαϊκή Ιθαγένεια

Η απόλυτη πλειοψηφία των Κυπρίων ερωτηθέντων (75%) απάντησε πως **δεν αισθάνεται συνδεδεμένο με την Ευρωπαϊκή Ένωση**, ποσοστό που αποτελεί και το ψηλότερο στην ΕΕ, και με αύξηση 8% από το προηγούμενο Ευρωβάρομετρο 77.3 της Άνοιξης 2012 (EE28 52%) [Ερ.Δ2]. Μάλιστα το 46% των Κυπρίων ερωτηθέντων δήλωσε πως βλέπει τον εαυτό τους μόνο ως μέλη της εθνικότητάς του, ποσοστό ψηλότερο από τον Ευρωπαϊκό μέσο όρο (42%), ενώ η πλειονότητα των Ευρωπαίων (47%) βλέπει τον εαυτό τους πρωτίστως ως μέλος της εθνικότητάς τους αλλά και ως Ευρωπαίους (Κύπρος 42%) [Ερ.Δ5].

Όσον αφορά το **αν αισθάνονται πολίτες της ΕΕ**, το 46% των Κυπρίων ερωτηθέντων απάντησε «ναι», το τρίτο χαμηλότερο ποσοστό στην ΕΕ μετά τους Βρετανούς και Έλληνες (42%) και τους Ιταλούς (45%), και αρκετά χαμηλότερο από τον Ευρωπαϊκό μέσο όρο (59%) [Ερ.Δ3]. Η πλειοψηφία των Κυπρίων (59%) δήλωσε πως **γνωρίζει τα δικαιώματα του ως πολίτης της ΕΕ**, το δεύτερο ψηλότερο ποσοστό στην ΕΕ μετά τους Φιλανδούς (64%) και σημειώνοντας 4% αύξηση από την Άνοιξη 2013 (EE28 43%), με την απόλυτη πλειοψηφία των Κυπρίων ερωτηθέντων (83%) να δηλώνει πως **θα ήθελε να γνωρίζει περισσότερα για τα δικαιώματα του ως πολίτης της ΕΕ**, ποσοστό που αποτελεί με διαφορά το ψηλότερο στην ΕΕ (EE28 59%).

Σχετικά με το για ποιο από τα δικαιώματα του θα θέλει να γνωρίζει περισσότερα, το 47% των Κυπρίων ερωτηθέντων (το ψηλότερο ποσοστό στην ΕΕ) δήλωσε τη **λήψη ιατρικής βοήθειας σε μια άλλη χώρα της ΕΕ** (EE28 34%) [Ερ.Δ4]. Ακολουθώντας, η πλειονότητα των Κυπρίων (45%) απάντησε σχετικά με την **εργασία σε μια άλλη χώρα της ΕΕ**, ποσοστό που αποτελεί αύξηση 8% από την Άνοιξη 2013 (EE28 35%). Το 31% των Κυπρίων απάντησε επίσης πως θα ήθελε να γνωρίζει περισσότερα για το **όφελος από την προξενική προστασία οποιασδήποτε χώρας της ΕΕ όταν βρίσκονται εκτός ΕΕ και η πατρίδα τους δεν εκπροσωπείται εκεί**, το τρίτο ψηλότερο ποσοστό στην ΕΕ μετά τους Λιθουανούς (37%) και τους Μαλτέζους (32%) (EE28 20%). Η πλειονότητα τόσο των Κυπρίων ερωτηθέντων (29%) όσο και των Ευρωπαίων στο σύνολό τους (32%) θα ήθελε να γνωρίζει περισσότερα σχετικά με τη **διαβίωση σε μια άλλη χώρα της ΕΕ**.

## Β. Άποψη για οφέλη ως μέλος ΕΕ

Η απόλυτη πλειοψηφία τόσο των Κυπρίων ερωτηθέντων όσο και των Ευρωπαίων στο σύνολό τους απάντησαν πως δεν ωφεληθήκαν από τα επιτεύγματα της ΕΕ που παρατέθηκαν [Ερ.Δ8]. Συγκεκριμένα, τόσο η πλειοψηφία των Κυπρίων όσο και των Ευρωπαίων δήλωσαν πως δεν ωφεληθήκαν από την **εργασία σε άλλη χώρα της ΕΕ** (93% και 83% αντίστοιχα), τη **λήψη ιατρικής βοήθειας σε άλλη χώρα της ΕΕ** (90% και 82% αντίστοιχα), τη **διαβίωση σε άλλη χώρα της ΕΕ** (86% και 83% αντίστοιχα), και **σπουδές σε άλλη χώρα της ΕΕ** (82% και 86% αντίστοιχα).

Παρόλα αυτά η Κύπρος σημείωσε το τρίτο ψηλότερο ποσοστό ατόμων που ωφεληθήκαν από τα **βελτιωμένα δικαιώματα καταναλωτών όταν αγοράζουν προϊόντα / υπηρεσίες από άλλη χώρα της ΕΕ** με 34%, μετά την Ιρλανδία (46%) και την Σλοβακία (39%) (ΕΕ28 19%).

## 2. Χρηματοπιστωτική και οικονομική κρίση

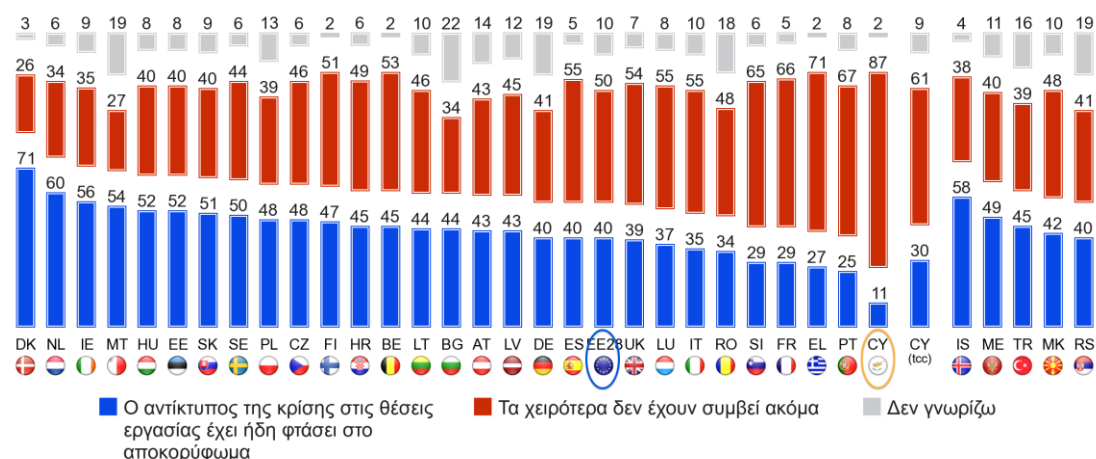
Με την χρηματοπιστωτική και οικονομική κρίση να μαστίζει ακόμη την Ευρώπη, οι πολιτικές διαχείρισης της κρίσης τόσο σε εθνικό όσο και σε Ευρωπαϊκό επίπεδο κατακλύζουν την επικαιρότητα. Συνεπώς οι απόψεις των πολιτών για τις επιπτώσεις και την διαχείριση της κρίσης αποτελούν σημαντικό σκέλος αυτού του Ευρωβαρομέτρου.

### 2.1 Επιπτώσεις της οικονομικής κρίσης

Ερωτηθέντες σχετικά με τις πρωτοβουλίες της ΕΕ προκειμένου να βγει από την παρούσα χρηματοπιστωτική και οικονομική κρίση και να προετοιμαστεί για την επόμενη δεκαετία, η πλειοψηφία τόσο των Κυπρίων όσο και των Ευρωπαίων ερωτηθέντων δήλωσε πως τις θεωρεί αρκετά σημαντικές [Ερ.Β1]. Συγκεκριμένα, το 92% των Κυπρίων πιστεύει πως σημαντικός είναι ο **εκσυγχρονισμός των αγορών εργασίας με σκοπό την αύξηση των επιπέδων απασχόλησης** (ΕΕ28 80%), ποσοστό που αποτελεί και το δεύτερο ψηλότερο στην ΕΕ μαζί με τους Γάλλους και μετά τους Σλοβάκους (93%). Μαζί με τους Γάλλους, τους Έλληνες και τους Ισπανούς, οι Κύπριοι αποτελούν το ψηλότερο ποσοστό ατόμων στην ΕΕ (91% - ίδιο με την Άνοιξη 2013) που βλέπουν ως σημαντική τη **βοήθεια προς τους φτωχούς και κοινωνικά αποκλεισμένους και της δυνατότητας να παίξουν ενεργό ρόλο στην κοινωνία**. Αρκετά ψηλό ποσοστό στην ΕΕ καταγράφουν οι Κύπριοι σχετικά με την **βοήθεια προς την βιομηχανική βάση της ΕΕ ώστε να είναι πιο ανταγωνιστική, προωθώντας την επιχειρηματικότητα και αναπτύσσοντας νέες δεξιότητες** (ΕΕ28 73%).

Η απόλυτη πλειοψηφία των Κυπρίων ερωτηθέντων (87%) δήλωσε πως συμφωνούν περισσότερο με την άποψη πως **τα χειρότερα δεν έχουν συμβεί ακόμη**, ποσοστό που αποτελεί με διαφορά το ψηλότερο στην ΕΕ28 (ακολουθούν οι Έλληνες με 71%) και αρκετά ψηλότερο από τον Ευρωπαϊκό μέσο όρο (50%) [Ερ.С1]. Σημαντικό είναι επίσης το γεγονός ότι σε σύγκριση με την Άνοιξη 2013, το ποσοστό αυτό αυξήθηκε κατά 4%. Αντίθετα μόλις 11% των Κυπρίων συμφωνεί πως **ο αντίκτυπος της κρίσης στις θέσεις εργασίας έχει ήδη φτάσει στο αποκορύφωμα**, μακριά από τον Ευρωπαϊκό μέσο όρο που κυμαίνεται στο 40%.

QC1. Κάποιοι αναλυτές λένε ότι ο αντίκτυπος της οικονομικής κρίσης στην αγορά εργασίας έχει ήδη φτάσει στο αποκορύφωμα κι ότι η κατάσταση σιγά-σιγά θα ανακάμψει. Άλλοι, αντίθετα, λένε ότι τα χειρότερα δεν έχουν συμβεί ακόμα. Ποιες από τις δύο απόψεις πλησιάζει περισσότερο τη δική σας;



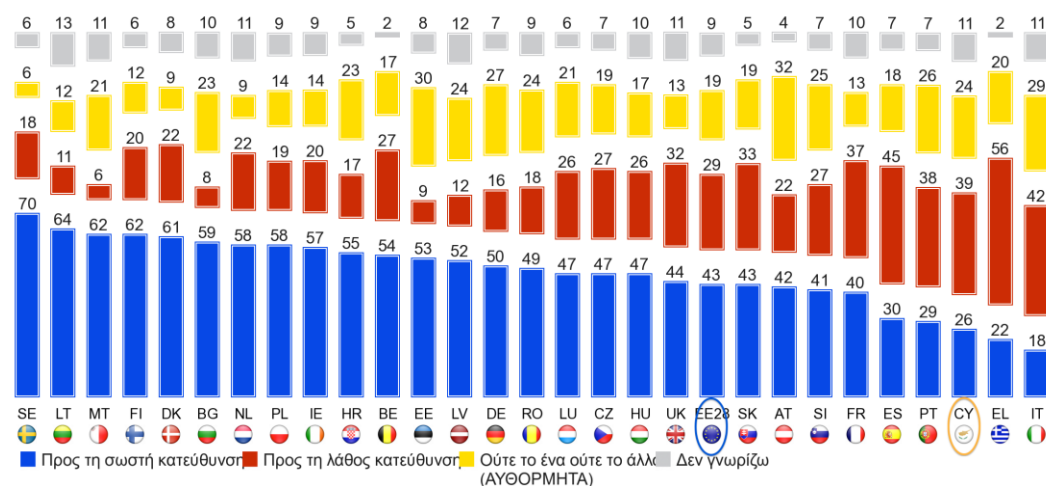
## 2.2 Ευρώπη 2020

Συλλογιζόμενοι τους στόχους που έχει θέσει η ΕΕ ώστε να επιτευχθούν μέχρι το 2020, οι Κύπριοι ερωτηθέντες εμφανίστηκαν διχασμένοι όσον αφορά το πόσο φιλόδοξους ή συγκρατημένους τους θεωρεί, ενώ η πλειονότητα των Ευρωπαίων συμφωνεί πως οι στόχοι είναι όσο πρέπει φιλόδοξοι [Ερ.Β2]. Σχετικά με το στόχο **να έχουν δουλειά τα τρία τέταρτα των ανδρών και γυναικών μεταξύ 20 και 64 ετών**, το 43% των Κυπρίων τον θεωρούν υπερβολικά φιλόδοξο, το ψηλότερο ποσοστό με διαφορά στην ΕΕ (ΕΕ28 22%). Συγχρόνως, η πλειονότητα των Κυπρίων (48% - πάλι το ψηλότερο ποσοστό στην ΕΕ) θεωρεί υπερβολικά φιλόδοξο τον στόχο **να μειωθεί κατά ένα τέταρτο τον αριθμό των Ευρωπαίων που ζουν κάτω από το όριο της φτώχειας** (ΕΕ28 24%). Η πλειονότητα τόσο των Κυπρίων όσο και των Ευρωπαίων πιστεύουν πως όσο πρέπει φιλόδοξοι είναι οι στόχοι για **να έχουν πτυχίο ή δίπλωμα τουλάχιστον το 40% των ατόμων ηλικίας 30-34 ετών** (52% και 48% αντίστοιχα), **να αυξηθεί η αποδοτικότητα της ενέργειας στην ΕΕ κατά 20%** (55% και 60% αντίστοιχα), **να αυξηθεί το μερίδιο των ανανεώσιμων πηγών ενέργειας στην ΕΕ κατά 20%** (50% και 57% αντίστοιχα) και **το μερίδιο των κεφαλαίων που επενδύονται στην έρευνα και την ανάπτυξη να φτάσει το 3% του πλούτου που παράγεται στην ΕΕ κάθε χρόνο** (52% και 56% αντίστοιχα).

## 2.3 Αντιμετώπιση της κρίσης

Έχοντας ακούσει για τις προτεραιότητες της ΕΕ, η πλειονότητα των Κυπρίων ερωτηθέντων (39%) πιστεύει **πως η ΕΕ οδεύει προς την λάθος κατεύθυνση για να βγει από την κρίση και να αντιμετωπίσει τις νέες παγκόσμιες προκλήσεις**, ποσοστό που αποτελεί και το τρίτο ψηλότερο στην ΕΕ μετά τους Έλληνες (56%) και τους Ιταλούς (42%) (ΕΕ28 29%) [Ερ.Β3]. Αντιθέτως, η πλειονότητα των Ευρωπαίων στο σύνολό τους πιστεύουν σε ποσοστό 43% πως η ΕΕ οδεύει προς τη σωστή κατεύθυνση (Κύπρος 26%).

QB3. Έχοντας ακούσει για τις προτεραιότητες της ΕΕ, πιστεύετε ότι η ΕΕ οδεύει προς τη σωστή κατεύθυνση ή προς τη λάθος κατεύθυνση για να βγει από την κρίση και να αντιμετωπίσει τις νέες παγκόσμιες προκλήσεις;



Στην ερώτηση **ποιός οργανισμός/θεσμός είναι σε θέση να αντιμετωπίσει αποτελεσματικότερα τις επιπτώσεις της χρηματοπιστωτικής και οικονομικής κρίσης**, η πλειονότητα των Κυπρίων ερωτηθέντων (24%) απάντησε η Ευρωπαϊκή Ένωση, καταγράφοντας αύξηση 6% από την Άνοιξη 2013, και ακολούθως η Κυπριακή Κυβέρνηση (18% - μείωση 7% από την Άνοιξη 2013) [Ερ.Β3]. Οι Ευρωπαίοι στο σύνολό τους εμφανίστηκαν διχασμένοι ανάμεσα στις εθνικές τους κυβερνήσεις (22%) και στην Ευρωπαϊκή Ένωση (22%). Ενδιαφέρον είναι πως το 15% των Κυπρίων απάντησε το Διεθνές Νομισματικό Ταμείο (ΔΝΤ) (ΕΕ28 14%), ενώ το ίδιο ποσοστό (15%) απάντησε κανείς (ΕΕ28 9%).

Σχεδόν όλοι οι Κύπριοι ερωτηθέντες (99%) δήλωσαν πως **η Κύπρος χρειάζεται μεταρρυθμίσεις για να αντιμετωπίσει το μέλλον**, το ψηλότερο ποσοστό στην ΕΕ που αποτελεί και αύξηση 2% από την Άνοιξη 2013 (ΕΕ28 88%) [Ερ.С4]. Σημειωτέον είναι το γεγονός πως οι 'Μνημονιακές χώρες' σημειώνουν εξίσου υψηλά ποσοστά – Ισπανία 93%, Ελλάδα 92%, Ιρλανδία 91% και Πορτογαλία 90%.

Η συντριπτική πλειοψηφία των Κυπρίων (98%) δήλωσε πως **τα κράτη μέλη της ΕΕ θα πρέπει να συνεργάζονται περισσότερο ώστε να καταπολεμήσουν την χρηματοπιστωτική κρίση** (ΕΕ28 90%), ενώ το 97% συμφωνεί επίσης με τη δήλωση πως **ως επακόλουθο της κρίσης οι χώρες της ΕΕ θα πρέπει να συνεργάζονται πιο στενά** – το ψηλότερο με διαφορά ποσοστό στην ΕΕ (ΕΕ28 83%).

Όσον αφορά **τα μέτρα για τη μείωση του δημοσίου ελλείμματος και του δημοσίου χρέους που πρέπει να πάρει η χώρα τους**, το 87% των Κυπρίων απάντησε πως αυτά δεν μπορούν να καθυστερήσουν – το ψηλότερο ποσοστό στην ΕΕ μαζί με την Τσεχία και Σλοβακία (ΕΕ28 77%), ενώ το 81% απάντησε πως αυτά αποτελούν προτεραιότητα τώρα – με διαφορά το ψηλότερο ποσοστό στην ΕΕ (ΕΕ28 50%).

Οι Κύπριοι εμφανίστηκαν διχασμένοι για το **αν στην συνέχεια της κρίσης η ΕΕ θα είναι πιο ισχυρή μακροπρόθεσμα** με το 45% να συμφωνεί (ΕΕ28 54%) και το 42% να διαφωνεί (ΕΕ28 33%), ενώ η πλειοψηφία (76%) πιστεύει πως **η ΕΕ έχει επαρκή δύναμη και μέσα να υπερασπιστεί τα οικονομικά συμφέροντα της Ευρώπης στο πλαίσιο της παγκόσμιας οικονομίας** (ΕΕ28 61%), σημειώνοντας αύξηση 7% από την Άνοιξη 2013.

Σχετικά με τα μέτρα για την μεταρρύθμιση των παγκόσμιων χρηματοπιστωτικών αγορών, η συντριπτική πλειοψηφία των Κυπρίων ερωτηθέντων (95%) δήλωσε υπέρ **αυστηρότερους κανόνες για την φοροδιαφυγή και τους φορολογικούς παραδείσους**, το ψηλότερο ποσοστό στην ΕΕ μαζί με τους Ισπανούς, Δανούς, Ολλανδούς, Σουηδούς και Σλοβάκους (ΕΕ28 89%) [Ερ.С6]. Συνάμα, το 92% των Κυπρίων, πίσω μόνο από τους Έλληνες (93%), συμφωνεί με την **εισαγωγή φόρου στα κέρδη των τραπεζών** (ΕΕ28 81%), ενώ περισσότεροι από ένας στους δύο Κύπριους (57%) δηλώνει υπέρ της **εισαγωγής φόρου στις χρηματοπιστωτικές συναλλαγές** (ΕΕ28 62%). Η πλειοψηφία τόσο των Κυπρίων όσο και των Ευρωπαίων συμφωνεί επίσης με **αυστηρότερους κανόνες για τους οίκους πιστοληπτικής αξιολόγησης** (83% - ΕΕ28 78%), καθώς και με τη **ρύθμιση των μισθών στον χρηματοπιστωτικό τομέα** (78% - ΕΕ28 80%). Ενδιαφέρον είναι το γεγονός πως η πλειονότητα των Κυπρίων (40% - δεύτερο ψηλότερο ποσοστό μετά τους Γερμανούς 55%) δήλωσαν κατά **της εισαγωγής Ευρωομολόγων** (ΕΕ28 29%), ενώ η πλειονότητα των Ευρωπαίων δηλώνει υπέρ (44% - Κύπρος 34%).

## **Α. Διαχείριση της κρίσης από την ΕΕ**

Ορισμένα μέτρα που έχουν στόχο την καταπολέμηση της τρέχουσας χρηματοπιστωτικής και οικονομικής κρίσης συζητιούνται στα Ευρωπαϊκά θεσμικά όργανα, με την πλειονότητα των Κυπρίων ερωτηθέντων να πιστεύει σε γενικό βαθμό πως αυτά θα είναι αποτελεσματικά [Ερ.С5]. Συγκεκριμένα, η απόλυτη πλειοψηφία (90% - το ψηλότερο με διαφορά ποσοστό στην ΕΕ) πιστεύει στο **μεγαλύτερο συντονισμό των οικονομικών πολιτικών μεταξύ των κρατών μελών της ΕΕ** (ΕΕ28 76%), ενώ το ίδιο ψηλό ποσοστό (90%) συμφωνεί με το **μεγαλύτερο συντονισμό των οικονομικών και χρηματοπιστωτικών πολιτικών ανάμεσα στις χώρες της Ευρωζώνης** (ΕΕ28 76%). Η πλειοψηφία τόσο στην Κύπρο όσο και στην Ευρώπη θεωρεί πως **η ΕΕ θα πρέπει να έχει πιο σημαντικό ρόλο για την ρύθμιση των χρηματοοικονομικών υπηρεσιών**



(77% και 70% αντίστοιχα), καθώς επίσης συμφωνεί με **μια διακυβέρνηση του Ευρώ με μεγαλύτερη υποχρέωση λογοδοσίας** (72% και 75% αντίστοιχα). Το 71% των Κυπρίων θεωρεί αποτελεσματικό μέτρο **τα πρόστιμα για τις κυβερνήσεις των κρατών μελών της ΕΕ που σπαταλούν ή δανείζονται υπερβολικά** (ΕΕ28 63%), ενώ το 76% συμφωνεί με **μια κεντρική επίβλεψη του τραπεζικού συστήματος σε επίπεδο ΕΕ (Τραπεζική Ένωση)** (ΕΕ28 70%). Και στις δυο αυτές περιπτώσεις τα ποσοστά αυτά σημειώνουν μείωση 5% από τα αντίστοιχα ποσοστά που καταγράφηκαν την Άνοιξη 2013. Τόσο οι Κύπριοι όσο και οι Ευρωπαίοι ερωτηθέντες όμως εμφανίστηκαν διχασμένοι όσον αφορά την αποτελεσματικότητα της **ανάδειξης ενός υπουργού οικονομικών για την ΕΕ** (54% και 52% αντίστοιχα) και **την προέγκριση από την ΕΕ των προϋπολογισμών των κρατών μελών** (58% και στα δυο).

### 3. Εμπιστοσύνη στα ΜΜΕ και στους Θεσμούς

Οι Κύπριοι εμφανίζονται δύσπιστοι όσον αφορά τα μέσα ενημέρωσης και τους θεσμούς, με την πλειονότητά τους να δηλώνει πως σε γενικό βαθμό μάλλον δεν τα εμπιστεύεται [Ερ.Α10]. Συγκεκριμένα, περισσότεροι από ένας στους δύο Κύπριους δεν εμπιστεύεται **τον Τύπο** (56% - ΕΕ28 53%), **το ραδιόφωνο** (50% - ΕΕ28 37%) και **την τηλεόραση** (54% - ΕΕ28 48%), σημειώνοντας σε όλα μικρή αύξηση από την Άνοιξη 2013. Η πλειονότητα των Κυπρίων ερωτηθέντων όμως τείνει να εμπιστεύεται **το διαδίκτυο** (41% - ΕΕ28 34%), ενώ η πλειονότητα των Ευρωπαίων δεν το εμπιστεύεται (46% - Κύπρος 34%). Η συντριπτική πλειοψηφία των Κυπρίων ερωτηθέντων (91%) απάντησε πως δεν εμπιστεύεται **τα πολιτικά κόμματα**, το ψηλότερο ποσοστό στην ΕΕ μετά τους Έλληνες (94%), Ισπανούς (93%) και Σλοβένους (92%) (ΕΕ28 82%). Τόσο οι Κύπριοι όσο και οι Ευρωπαίοι στο σύνολό τους δήλωσαν πως δεν εμπιστεύονται ούτε **την κυβέρνησή τους** (68% και 72% αντίστοιχα), αλλά ούτε **την εθνική τους Βουλή** (77% και 69% αντίστοιχα). Η πλειοψηφία των Κυπρίων (75%) δήλωσε πως ούτε **την Ευρωπαϊκή Ένωση** εμπιστεύεται, ποσοστό που αποτελεί το δεύτερο ψηλότερο μετά τους Έλληνες (77%) και πολύ ψηλότερο του Ευρωπαϊκού μέσου όρου (58%). Όσον αφορά τα Ευρωπαϊκά όργανα, οι Κύπριοι ερωτηθέντες κατέγραψαν τα ψηλότερα ποσοστά μετά τους Έλληνες σε βαθμό δυσπιστίας τόσο για **το Ευρωπαϊκό Κοινοβούλιο** (62%, μείωση 3% από Άνοιξη 2013 - ΕΕ28 48%), όσο και για **την Ευρωπαϊκή Επιτροπή** (69%, μείωση 4% από Άνοιξη 2013 - ΕΕ28 47%) και **την Ευρωπαϊκή Κεντρική Τράπεζα** (75%, αύξηση 5% από Άνοιξη 2013 - ΕΕ28 49%) [Ερ.Α15]. Μάλιστα η πλειοψηφία των Κυπρίων ερωτηθέντων (61%) απάντησε πως δεν είναι ικανοποιημένοι με τον **τρόπο που λειτουργεί η δημοκρατία στην ΕΕ**, δεύτερο ψηλότερο ποσοστό μετά τους Έλληνες (75%) και πολύ ψηλότερο του μέσου όρου της ΕΕ28 (46%), καταγράφοντας όμως μείωση 9% από την Άνοιξη 2013 [Ερ.Α18b]. Αξιοσημείωτο είναι το γεγονός ότι το 74% των Κυπρίων, το δεύτερο ψηλότερο ποσοστό μετά τους Έλληνες (77%), δήλωσε πως δεν εμπιστεύεται τα **Ηνωμένα Έθνη** (ΕΕ28 44%).

#### 3.1. Πηγές πληροφόρησης

Όσον αφορά τον βαθμό πληροφόρησης, η πλειοψηφία τόσο των Κυπρίων ερωτηθέντων όσο και των Ευρωπαίων στο σύνολό τους πιστεύει πως **δεν είναι καλά πληροφορημένοι** ούτε οι πολίτες στη χώρα τους (81% και 73% αντίστοιχα) αλλά ούτε οι ίδιοι σε προσωπικό επίπεδο (71% και 69% αντίστοιχα) [Ερ.Ε1-2].

Σχετικά με τις **πηγές πληροφόρησης**, η πλειοψηφία των Κυπρίων ερωτηθέντων απάντησε πως για τόσο για τα Εθνικά όσο και για τα Ευρωπαϊκά πολιτικά θέματα χρησιμοποιεί πρωτίστως την **τηλεόραση** (68% και 61% αντίστοιχα), και

ακολουθώντας το **ραδιόφωνο** (36% και 34% αντίστοιχα), ενώ οι Ευρωπαίοι στο σύνολό τους χρησιμοποιούν πρώτα την τηλεόραση (62% και 58% αντίστοιχα) και έπειτα τον Τύπο (35% και στις δύο περιπτώσεις) [Ερ.Ε4-5]. Ενδιαφέρον είναι το γεγονός ότι το ποσοστό των Κυπρίων που χρησιμοποιεί τον **Τύπο** για πολιτικά θέματα έχει μειωθεί από την Άνοιξη 2013 κατά 4-6%. Η πλειοψηφία των Κυπρίων ερωτηθέντων χρησιμοποιεί επίσης **ενημερωτικούς ιστότοπους** για να βρίσκει ειδήσεις τόσο για τα Εθνικά όσο και για τα Ευρωπαϊκά πολιτικά θέματα (79% και στις δύο περιπτώσεις, ΕΕ28 67% και 65% αντίστοιχα), ενώ ακολουθώντας χρησιμοποιούν τα **δίκτυα κοινωνικής δικτύωσης** (37% και στις δύο περιπτώσεις – ΕΕ28 27% και 25% αντίστοιχα), καταγράφοντας αύξηση 4-7% από την Άνοιξη 2013 [Ερ.Ε6-7].

Ωστόσο, τόσο οι Κύπριοι όσο και οι Ευρωπαίοι χρησιμοποιούν **την τηλεόραση** ως πηγή πληροφόρησης για την ΕΕ, τις πολιτικές και τους θεσμούς της (64% - ΕΕ28 48%), ενώ η πλειονότητα των Κυπρίων (48% - το ψηλότερο ποσοστό στην ΕΕ) χρησιμοποιεί **τις συζητήσεις με συγγενείς, φίλους, συναδέλφους** ως επιπρόσθετη πηγή πληροφόρησης (ΕΕ28 19%) [Ερ.Ε9]. Το **διαδίκτυο** αποτελεί πηγή πληροφόρησης για το 37% των Κυπρίων ερωτηθέντων (ΕΕ28 33%), σημειώνοντας αύξηση κατά 8% από το Φθινόπωρο 2012. Παρόλα αυτά η πλειονότητα των Κυπρίων θεωρεί χρήσιμο να υπάρχουν **πληροφορίες σχετικά με την ΕΕ** στους ενημερωτικούς ιστότοπους (48% - ΕΕ28 37%), θεσμικούς και επίσημους ιστότοπους (39% - ΕΕ28 32%) καθώς και στα δίκτυα κοινωνικής δικτύωσης (21% - ΕΕ28 12%) [Ερ.Ε12].

Όσον αφορά τα **δίκτυα κοινωνικής δικτύωσης**, η πλειοψηφία των Κυπρίων (65%) θεωρεί πως τα δίκτυα **είναι ένας σύγχρονος τρόπος να μένει κανείς ενήμερος για τα πολιτικά ζητήματα** (ΕΕ28 52%), το τέταρτο ψηλότερο ποσοστό στην ΕΕ μετά τους Δανούς (69%), Λετονούς (67%) και Έλληνες (65%), και καταγράφοντας αύξηση 6% από το Φθινόπωρο 2012 [Ερ.Ε13]. Μάλιστα αύξηση σημειώνεται και στα υπόλοιπα ποσοστά των Κυπρίων που συμφωνούν πως τα κοινωνικά δίκτυα **είναι ένας καλός τρόπος να πεις τη γνώμη σου για τα πολιτικά θέματα** (59% - ΕΕ28 51%), και πως τα δίκτυα αυτά **μπορούν να κάνουν τους ανθρώπους να ενδιαφερθούν για τα πολιτικά ζητήματα** (47% - ΕΕ28 52%). Οι Κύπριοι όμως εμφανίζονται διχασμένοι για το **αν η ενημέρωση από τα κοινωνικά δίκτυα είναι αξιόπιστη** – το 36% πιστεύει πως δεν είναι αξιόπιστη (ΕΕ28 44%), ενώ το 25% πιστεύει πως είναι (ΕΕ28 28%).

### 3.2. Εικόνα της ΕΕ

Παρόλο που οι Ευρωπαίοι στο σύνολό τους πιστεύουν ότι τα **μέσα ενημέρωσης «μιλάνε» όσο πρέπει για την ΕΕ**, οι Κύπριοι ερωτηθέντες δεν ήταν τόσο σίγουροι για αυτό [Ερ.Ε10]. Το 38% των Κυπρίων δήλωσε πως η **τηλεόραση** μιλάει όσο πρέπει για την ΕΕ (ΕΕ28 53%), σημειώνοντας όμως αύξηση κατά 5% από το Φθινόπωρο 2012 στο ποσοστό που πιστεύει πως μιλάει πάρα πολύ για την ΕΕ (20% - ΕΕ28 11%). Το 31% πιστεύει ότι το **ραδιόφωνο** μιλάει όσο πρέπει για την ΕΕ (ΕΕ28 47%), το δεύτερο ψηλότερο μετά τους Γάλλους (35%), ενώ το ίδιο ποσοστό πιστεύει ότι μιλάει πολύ λίγο (ΕΕ28 27%). Η πλειονότητα τόσο των Κυπρίων όσο και των Ευρωπαίων πιστεύει πως ο **Τύπος** (36% - ΕΕ28 55%) και οι **ιστοσελίδες** (31% - ΕΕ28 43%) μιλάνε όσο πρέπει για την ΕΕ.

Όσον αφορά την **εικόνα με την οποία τα εθνικά μέσα ενημέρωσης παρουσιάζουν την ΕΕ**, η πλειονότητα τόσο των Κυπρίων όσο και των Ευρωπαίων στο σύνολό τους πιστεύει πως αυτή είναι **αντικειμενική** [Ερ.Ε11]. Ωστόσο, και στις τέσσερις περιπτώσεις το ποσοστό των Κυπρίων ερωτηθέντων ήταν κάτω από τον Ευρωπαϊκό μέσο όρο – τηλεόραση 50% (ΕΕ28 52%), ραδιόφωνο 42% (ΕΕ28 51%), Τύπος 41% (ΕΕ28 49%), ιστοσελίδες 34% (ΕΕ28 40%).





## **Τακτικό Ευρωβάρόμετρο 80**

**ΚΟΙΝΗ ΓΝΩΜΗ ΣΤΗΝ ΕΥΡΩΠΑΪΚΗ ΕΝΩΣΗ  
φθινόπωρο 2013**

### **ΕΘΝΙΚΗ ΑΝΑΛΥΣΗ**

#### **ΚΥΠΡΟΣ (ΠΕΡΙΟΧΕΣ ΕΛΕΓΧΟΜΕΝΕΣ ΑΠΟ ΤΗΝ ΚΥΒΕΡΝΗΣΗ ΤΗΣ ΚΥΠΡΙΑΚΗΣ ΔΗΜΟΚΡΑΤΙΑΣ)**

### **ΠΑΡΑΡΤΗΜΑ**

**Τακτικό Ευρωβάρόμετρο 80 / φθινόπωρο 2013 – TNS Opinion & Social**

## STANDARD EUROBAROMETER 80

### Public opinion in the European Union

### TECHNICAL SPECIFICATIONS

Between the 2<sup>nd</sup> and the 17<sup>th</sup> of November 2013, TNS opinion & social, a consortium created between TNS plc and TNS opinion, carried out the wave 80.1 of the EUROBAROMETER survey, on request of the EUROPEAN COMMISSION, Directorate-General for Communication, "Research and Speechwriting".

The wave 80.1 is the STANDARD EUROBAROMETER 80 survey and covers the population of the respective nationalities of the European Union Member States, resident in each of the Member States and aged 15 years and over.

The STANDARD EUROBAROMETER 80 survey has also been conducted in the five candidate countries (Turkey, the Former Yugoslav Republic of Macedonia, Iceland, Montenegro and Serbia) and in the Turkish Cypriot Community. In these countries, the survey covers the national population of citizens and the population of citizens of all the European Union Member States that are residents in these countries and have a sufficient command of the national languages to answer the questionnaire.

The basic sample design applied in all states is a multi-stage, random (probability) one. In each country, a number of sampling points was drawn with probability proportional to population size (for a total coverage of the country) and to population density.

In order to do so, the sampling points were drawn systematically from each of the "administrative regional units", after stratification by individual unit and type of area. They thus represent the whole territory of the countries surveyed according to the EUROSTAT NUTS II (or equivalent) and according to the distribution of the resident population of the respective nationalities in terms of metropolitan, urban and rural areas. In each of the selected sampling points, a starting address was drawn, at random. Further addresses (every Nth address) were selected by standard "random route" procedures, from the initial address. In each household, the respondent was drawn, at random (following the "closest birthday rule"). All interviews were conducted face-to-face in people's homes and in the appropriate national language. As far as the data capture is concerned, CAPI (*Computer Assisted Personal Interview*) was used in those countries where this technique was available.

For each country a comparison between the sample and the universe was carried out. The Universe description was derived from Eurostat population data or from national statistics offices. For all countries surveyed, a national weighting procedure, using marginal and intercellular weighting, was carried out based on this Universe description. In all countries, gender, age, region and size of locality were introduced in the iteration procedure. For international weighting (i.e. EU averages), TNS Opinion & Social applies the official population figures as provided by EUROSTAT or national statistic offices. The total population figures for input in this post-weighting procedure are listed below.

Readers are reminded that survey results are estimations, the accuracy of which, everything being equal, rests upon the sample size and upon the observed percentage. With samples of about 1,000 interviews, the real percentages vary within the following confidence limits:

**Statistical Margins due to the sampling process**  
(at the 95% level of confidence)

*various sample sizes are in rows*

*various observed results are in columns*

	5%	10%	15%	20%	25%	30%	35%	40%	45%	50%	
	95%	90%	85%	80%	75%	70%	65%	60%	55%	50%	
N=50	6,0	8,3	9,9	11,1	12,0	12,7	13,2	13,6	13,8	13,9	N=50
N=500	1,9	2,6	3,1	3,5	3,8	4,0	4,2	4,3	4,4	4,4	N=500
N=1000	1,4	1,9	2,2	2,5	2,7	2,8	3,0	3,0	3,1	3,1	N=1000
N=1500	1,1	1,5	1,8	2,0	2,2	2,3	2,4	2,5	2,5	2,5	N=1500
N=2000	1,0	1,3	1,6	1,8	1,9	2,0	2,1	2,1	2,2	2,2	N=2000
N=3000	0,8	1,1	1,3	1,4	1,5	1,6	1,7	1,8	1,8	1,8	N=3000
N=4000	0,7	0,9	1,1	1,2	1,3	1,4	1,5	1,5	1,5	1,5	N=4000
N=5000	0,6	0,8	1,0	1,1	1,2	1,3	1,3	1,4	1,4	1,4	N=5000
N=6000	0,6	0,8	0,9	1,0	1,1	1,2	1,2	1,2	1,3	1,3	N=6000
N=7000	0,5	0,7	0,8	0,9	1,0	1,1	1,1	1,1	1,2	1,2	N=7000
N=7500	0,5	0,7	0,8	0,9	1,0	1,0	1,1	1,1	1,1	1,1	N=7500
N=8000	0,5	0,7	0,8	0,9	0,9	1,0	1,0	1,1	1,1	1,1	N=8000
N=9000	0,5	0,6	0,7	0,8	0,9	0,9	1,0	1,0	1,0	1,0	N=9000
N=10000	0,4	0,6	0,7	0,8	0,8	0,9	0,9	1,0	1,0	1,0	N=10000
N=11000	0,4	0,6	0,7	0,7	0,8	0,9	0,9	0,9	0,9	0,9	N=11000
N=12000	0,4	0,5	0,6	0,7	0,8	0,8	0,9	0,9	0,9	0,9	N=12000
N=13000	0,4	0,5	0,6	0,7	0,7	0,8	0,8	0,8	0,9	0,9	N=13000
N=14000	0,4	0,5	0,6	0,7	0,7	0,8	0,8	0,8	0,8	0,8	N=14000
N=15000	0,3	0,5	0,6	0,6	0,7	0,7	0,8	0,8	0,8	0,8	N=15000
	5%	10%	15%	20%	25%	30%	35%	40%	45%	50%	
	95%	90%	85%	80%	75%	70%	65%	60%	55%	50%	

ABBR.	COUNTRIES	INSTITUTES	N° INTERVIEWS	DATES FIELDWORK		POPULATION 15+	PROPORTION EU28
BE	Belgium	TNS Dimarso	1.063	2/11/13	17/11/13	8.939.546	2,16%
BG	Bulgaria	TNS BBSS	1.027	2/11/13	11/11/13	6.537.510	1,58%
CZ	Czech Rep.	TNS Aisa	1.000	2/11/13	13/11/13	9.012.443	2,18%
DK	Denmark	TNS Gallup DK	1.001	2/11/13	17/11/13	4.561.264	1,10%
DE	Germany	TNS Infratest	1.543	2/11/13	17/11/13	64.336.389	15,57%
EE	Estonia	TNS Emor	1.004	2/11/13	17/11/13	945.733	0,23%
IE	Ireland	Behaviour & Attitudes	1.004	3/11/13	17/11/13	3.522.000	0,85%
EL	Greece	TNS ICAP	1.000	2/11/13	16/11/13	8.693.566	2,10%
ES	Spain	TNS Spain	1.012	2/11/13	17/11/13	39.127.930	9,47%
FR	France	TNS Sofres	1.027	2/11/13	17/11/13	47.756.439	11,56%
IT	Italy	TNS Italia	1.000	2/11/13	14/11/13	51.862.391	12,55%
CY	Rep. Of Cyprus	CYMAR	503	2/11/13	17/11/13	838.897	0,20%
LV	Latvia	TNS Latvia	1.007	2/11/13	17/11/13	1.447.866	0,35%
LT	Lithuania	TNS LT	1.030	2/11/13	17/11/13	2.829.740	0,69%
LU	Luxembourg	TNS ILReS	508	2/11/13	12/11/13	434.878	0,11%
HU	Hungary	TNS Hoffmann	1.000	2/11/13	17/11/13	8.320.614	2,01%
MT	Malta	MISCO	500	2/11/13	17/11/13	335.476	0,08%
NL	Netherlands	TNS NIPO	1.019	2/11/13	17/11/13	13.371.980	3,24%
AT	Austria	Österreichisches Gallup-Institut	1.032	2/11/13	17/11/13	7.009.827	1,70%
PL	Poland	TNS Polska	1.000	2/11/13	17/11/13	32.413.735	7,85%
PT	Portugal	TNS Portugal	1.047	2/11/13	17/11/13	8.414.215	2,04%
RO	Romania	TNS CSOP	1.069	2/11/13	12/11/13	18.246.731	4,42%
SI	Slovenia	RM PLUS	1.086	3/11/13	17/11/13	1.759.701	0,43%
SK	Slovakia	TNS Slovakia	1.000	2/11/13	17/11/13	4.549.955	1,10%
FI	Finland	TNS Gallup	1.002	2/11/13	17/11/13	4.440.004	1,07%
SE	Sweden	TNS Sifo	1.019	2/11/13	17/11/13	7.791.240	1,89%
UK	United Kingdom	TNS UK	1.326	2/11/13	17/11/13	51.848.010	12,55%
HR	Croatia	HENDAL	1.000	2/11/13	16/11/13	3.749.400	0,91%
<b>TOTAL EU28</b>			<b>27.829</b>	<b>2/11/13</b>	<b>17/11/13</b>	<b>413.097.480</b>	<b>100%*</b>
CY(tcc)	Turkish Cypriot Comm.	Kadem	500	2/11/13	17/11/13	143.226	
TR	Turkey	TNS AS	999	2/11/13	17/11/13	54.844.406	
MK	Former Yugoslav Rep. Of Macedonia	TNS Brima	1.048	2/11/13	8/11/13	1.678.404	
IS	Iceland	Capacent	500	2/11/13	17/11/13	252.277	
ME	Montenegro	TNS Medium Gallup	499	2/11/13	17/11/13	492.265	
RS	Serbia	TNS Medium Gallup	1.034	2/11/13	17/11/13	6.409.693	
<b>TOTAL</b>			<b>32.409</b>	<b>2/11/13</b>	<b>17/11/13</b>	<b>476.917.751</b>	

\* It should be noted that the total percentage shown in this table may exceed 100% due to rounding

<b>A</b>	Προσωπικός αριθμός έρευνας <b>(101-105)</b> <div style="display: flex; justify-content: space-between; width: 100%;"> <div style="border: 1px solid black; width: 20px; height: 20px;"></div> <div style="border: 1px solid black; width: 20px; height: 20px;"></div> <div style="border: 1px solid black; width: 20px; height: 20px;"></div> <div style="border: 1px solid black; width: 20px; height: 20px;"></div> <div style="border: 1px solid black; width: 20px; height: 20px;"></div> </div>				
	EB79.5 A				
<b>B</b>	Χώρα <b>(106-107)</b> <div style="display: flex; justify-content: space-between; width: 100%;"> <div style="border: 1px solid black; width: 20px; height: 20px;"></div> <div style="border: 1px solid black; width: 20px; height: 20px;"></div> </div>				
	EB79.5 B				
<b>C</b>	Αριθμός έρευνας EOS <b>(108-110)</b> <div style="display: flex; justify-content: space-between; width: 100%;"> <div style="border: 1px solid black; width: 20px; height: 20px;"></div> <div style="border: 1px solid black; width: 20px; height: 20px;"></div> <div style="border: 1px solid black; width: 20px; height: 20px;"></div> </div>				
	EB79.5 C				
<b>D</b>	Αριθμός συνέντευξης <b>(111-116)</b> <div style="display: flex; justify-content: space-between; width: 100%;"> <div style="border: 1px solid black; width: 20px; height: 20px;"></div> <div style="border: 1px solid black; width: 20px; height: 20px;"></div> <div style="border: 1px solid black; width: 20px; height: 20px;"></div> <div style="border: 1px solid black; width: 20px; height: 20px;"></div> <div style="border: 1px solid black; width: 20px; height: 20px;"></div> <div style="border: 1px solid black; width: 20px; height: 20px;"></div> </div>				
	EB79.5 D				
<b>E</b>	Δείγματα <div style="display: flex; justify-content: space-between; align-items: flex-end; width: 100%;"> <div style="width: 90%;"> <table border="1" style="width: 100%; border-collapse: collapse;"> <tr> <td style="width: 5%; text-align: center;">A</td> <td style="width: 85%;"></td> </tr> <tr> <td style="text-align: center;">B</td> <td></td> </tr> </table> </div> <div style="width: 5%; text-align: center;"> <b>(117)</b>                      1                      2                 </div> </div>	A		B	
A					
B					
	EB79.2 E				

ΡΩΤΗΣΤΕ ΣΤΟΙΧΕΙΟ 28 ΜΟΝΟ ΓΙΑ ΤΟΥΡΚΙΑ

ΡΩΤΗΣΤΕ ΣΤΟΙΧΕΙΟ 30 ΜΟΝΟ ΓΙΑ ΚΥΠΡΟ (ΤΟΥΡΚΟ ΚΥΠΡΙΑΚΗ ΚΟΙΝΟΤΗΤΑ)

ΡΩΤΗΣΤΕ ΣΤΟΙΧΕΙΟ 31 ΜΟΝΟ ΓΙΑ ΠΓΔΜ

ΚΟΜΜΑΤΙ 32- ΜΟΝΟ ΓΙΑ ΙΣΛΑΝΔΙΑ

ΡΩΤΗΣΤΕ ΤΟ ΣΤΟΙΧΕΙΟ 33 ΜΟΝΟ ΣΤΟ ΜΑΥΡΟΒΟΥΝΙΟ

ΡΩΤΗΣΤΕ ΤΟ ΣΤΟΙΧΕΙΟ 34 ΜΟΝΟ ΣΤΗ ΣΕΡΒΙΑ

Q1 Ποια είναι η εθνικότητά σας; Παρακαλώ δηλώστε τη/ις χώρα/ες που ισχύει/ουν.

(ΔΥΝΑΤΟΤΗΤΑ ΠΟΛΛΑΠΛΩΝ ΑΠΑΝΤΗΣΕΩΝ)

(138-173)

Βέλγιο	1,
Δανία	2,
Γερμανία	3,
Ελλάδα	4,
Ισπανία	5,
Γαλλία	6,
Ιρλανδία	7,
Ιταλία	8,
Λουξεμβούργο	9,
Ολλανδία	10,
Πορτογαλία	11,
Ηνωμένο Βασίλειο (Μεγάλη Βρετανία, Βόρεια Ιρλανδία)	12,
Αυστρία	13,
Σουηδία	14,
Φινλανδία	15,
Κυπριακή Δημοκρατία	16,
Τσεχική Δημοκρατία	17,
Εσθονία	18,
Ουγγαρία	19,
Λετονία	20,
Λιθουανία	21,
Μάλτα	22,
Πολωνία	23,
Σλοβακία	24,
Σλοβενία	25,
Βουλγαρία	26,
Ρουμανία	27,
Κροατία	28,
Άλλες χώρες	35,
ΔΓ	36,

EB79.5 Q1 TREND MODIFIED

ΕΑΝ ΑΛΛΕΣ ΧΩΡΕΣ Ή ΔΓ : ΚΛΕΙΣΤΕ ΤΗΝ ΣΥΝΕΝΤΕΥΞΗ

Και τώρα ας μιλήσουμε για ένα άλλο θέμα

ΡΩΤΗΣΤΕ ΟΛΟΥΣ

QA1	Γενικά θα λέγατε ότι είστε πολύ ικανοποιημένος /η, σχετικά ικανοποιημένος /η, όχι πολύ ικανοποιημένος /η, ή καθόλου ικανοποιημένος /η με την ζωή σας;
-----	---

(ΜΙΑ ΑΠΑΝΤΗΣΗ ΜΟΝΟ)

	(194)
Πολύ ικανοποιημένος(η)	1
Σχετικά ικανοποιημένος(η)	2
Όχι πολύ ικανοποιημένος(η)	3
Καθόλου ικανοποιημένος(η)	4
ΔΓ	5

EB79.3 QA1

ΜΗ ΡΩΤΗΣΤΕ ΤΗΝ QA2a ΣΤΗΝ ΚΥΠΡΟ (τουρκοκυπριακή κοινότητα) - ΓΙΑ ΤΗΝ ΚΥΠΡΟ (τουρκοκυπριακή κοινότητα) ΠΗΓΑΙΝΕΤΕ ΣΤΗΝ QA2b

QA2a	Πως θα κρίνατε την παρούσα κατάσταση σε κάθε ένα από τους ακόλουθους τομείς;
------	--

(ΔΕΙΞΤΕ ΚΑΡΤΑ ΜΕ ΚΛΙΜΑΚΑ- ΜΙΑ ΑΠΑΝΤΗΣΗ ΑΝΑ ΦΡΑΣΗ)

	(ΔΙΑΒΑΣΤΕ)	Πολύ καλή	Μάλλον καλή	Μάλλον κακή	Πολύ κακή	ΔΓ
--	------------	-----------	-------------	-------------	-----------	----

(195)	1	Την κατάσταση της Κυπριακής οικονομίας	1	2	3	4	5
(196)	2	Την κατάσταση της Ευρωπαϊκής οικονομίας	1	2	3	4	5
(197)	3	Την προσωπική σας εργασιακή κατάσταση	1	2	3	4	5
(198)	4	Τη χρηματοοικονομική κατάσταση του νοικοκυριού σας	1	2	3	4	5
(199)	5	Την κατάσταση εργοδότησης στην Κύπρο	1	2	3	4	5

EB79.3 QA3a TREND MODIFIED



ΡΩΤΗΣΤΕ QA2b ΜΟΝΟ ΣΤΗΝ ΚΥΠΡΟ (ΤΟΥΡΚΟΚΥΠΡΙΑΚΗ ΚΟΙΝΟΤΗΤΑ) - ΓΙΑ ΤΟΥΣ  
ΑΛΛΟΥΣ ΠΗΓΑΙΝΕΤΕ ΣΤΗΝ QA3a

ΜΗ ΡΩΤΗΣΤΕ ΤΗΝ QA3a ΣΤΗΝ ΚΥΠΡΟ (ΤΟΥΡΚΟΚΥΠΡΙΑΚΗ ΚΟΙΝΟΤΗΤΑ) - ΓΙΑ ΤΗΝ  
ΚΥΠΡΟ (ΤΟΥΡΚΟΚΥΠΡΙΑΚΗ ΚΟΙΝΟΤΗΤΑ) ΠΗΓΑΙΝΕΤΕ ΣΤΗΝ QA3b

QA3a Ποιες είναι οι προσδοκίες σας για τους επόμενους δώδεκα μήνες; Οι επόμενοι δώδεκα μήνες  
θα είναι καλύτεροι, χειρότεροι ή ίδιοι, όσον αφορά . . .;

(ΜΙΑ ΑΠΑΝΤΗΣΗ ΑΝΑ ΦΡΑΣΗ)

	(ΔΙΑΒΑΣΤΕ)	ΚΑΛΥΤΕΡ ΟΙ	ΧΕΙΡΟΤΕ ΡΟΙ	ΤΟ ΙΔΙΟ	ΔΓ
(205)	1 τη ζωή σας γενικά	1	2	3	4
(206)	2 Την οικονομική κατάσταση στην Κύπρο	1	2	3	4
(207)	3 Την οικονομική κατάσταση του νοικοκυριού σας	1	2	3	4
(208)	4 Τις συνθήκες εργοδότησης στην Κύπρο	1	2	3	4
(209)	5 Τις προσωπικές σας συνθήκες εργοδότησης	1	2	3	4
(210)	6 Την οικονομική κατάσταση στην ΕΕ	1	2	3	4

EB79.3 QA4a TREND MODIFIED

ΡΩΤΗΣΤΕ ΤΗΝ QA3b ΜΟΝΟ ΣΤΗΝ ΚΥΠΡΟ (τουρκοκυπριακή κοινότητα) - ΓΙΑ ΤΟΥΣ  
ΑΛΛΟΥΣ ΠΗΓΑΙΝΕΤΕ ΣΤΗΝ QA4a

ΜΗ ΡΩΤΗΣΤΕ ΤΗΝ QA4a ΚΑΙ ΤΗΝ QA5a ΣΤΗΝ ΚΥΠΡΟ (τουρκοκυπριακή κοινότητα) - ΓΙΑ  
ΤΗΝ ΚΥΠΡΟ (τουρκοκυπριακή κοινότητα) ΠΗΓΑΙΝΕΤΕ ΣΤΗΝ QA4b

QA4a	Ποια νομίζετε ότι είναι τα δύο σημαντικότερα θέματα που αντιμετωπίζει η Κύπρος αυτή τη στιγμή;
------	--

(ΔΕΙΞΤΕ ΚΑΡΤΑ - ΔΙΑΒΑΣΤΕ - ΜΕΧΡΙ 2 ΑΠΑΝΤΗΣΕΙΣ)

(217-232)

Εγκληματικότητα	1,
Οικονομική κατάσταση	2,
Ανοδος των τιμών/ πληθωρισμός	3,
Φορολογία	4,
Ανεργία	5,
Τρομοκρατία	6,
Στέγαση	7,
Κυβερνητικό χρέος	8,
Μετανάστευση	9,
Υγεία και κοινωνικές ασφάλισεις	10,
Εκπαιδευτικό σύστημα	11,
Συντάξεις	12,
Θέματα περιβάλλοντος, κλίματος και ενέργειας	13,
Άλλο (ΑΥΘΟΡΜΗΤΑ)	14,
Κανένα (ΑΥΘΟΡΜΗΤΑ)	15,
ΔΓ	16,

EB79.3 QA6a

QA5a	Και εσείς προσωπικά, ποια είναι τα δύο σημαντικότερα ζητήματα που αντιμετωπίζετε αυτή τη στιγμή;
------	--

(ΔΕΙΞΤΕ ΚΑΡΤΑ - ΔΙΑΒΑΣΤΕ - ΜΕΧΡΙ 2 ΑΠΑΝΤΗΣΕΙΣ)

(233-248)

Εγκληματικότητα	1,
Οικονομική κατάσταση στην Κύπρο	2,
Άνοδος των τιμών/ πληθωρισμός	3,
Φορολογία	4,
Ανεργία	5,
Τρομοκρατία	6,
Στέγαση	7,
Οικονομική κατάσταση του νοικοκυριού σας	8,
Μετανάστευση	9,
Υγεία και κοινωνικές ασφάλισεις	10,
Εκπαιδευτικό σύστημα	11,
Θέματα περιβάλλοντος, κλίματος και ενέργειας	12,
Συντάξεις	13,
Άλλο (ΑΥΘΟΡΜΗΤΑ)	14,
Κανένα (ΑΥΘΟΡΜΗΤΑ)	15,
ΔΓ	16,

EB79.3 QA7a

ΡΩΤΗΣΤΕ ΤΙΣ QA4b ΚΑΙ QA5b ΜΟΝΟ ΣΤΗΝ ΚΥΠΡΟ (τουρκοκυπριακή κοινότητα) - ΓΙΑ ΤΟΥΣ ΑΛΛΟΥΣ ΠΗΓΑΙΝΕΤΕ ΣΤΗΝ QA6

ΡΩΤΗΣΤΕ ΤΗΝ QA6 ΜΟΝΟ ΣΤΗΝ ΕΕ ΤΩΝ 28 - ΓΙΑ ΤΗΝ ΚΥΠΡΟ (τουρκοκυπριακή κοινότητα) ΠΗΓΑΙΝΕΤΕ ΣΤΗΝ QA7b - ΓΙΑ ΤΟΥΣ ΑΛΛΟΥΣ ΠΗΓΑΙΝΕΤΕ ΣΤΗΝ QA7a

QA6	Ποια πιστεύετε ότι είναι τα δύο σημαντικότερα θέματα που αντιμετωπίζει η ΕΕ αυτή τη στιγμή;
-----	---

(ΔΕΙΞΤΕ ΚΑΡΤΑ - ΔΙΑΒΑΣΤΕ - ΜΕΧΡΙ 2 ΑΠΑΝΤΗΣΕΙΣ)

(282-297)

Η εγκληματικότητα	1,
Η οικονομική κατάσταση	2,
Η άνοδος των τιμών/ πληθωρισμός	3,
Η φορολογία	4,
Η ανεργία	5,
Η τρομοκρατία	6,
Η επιρροή της ΕΕ στον κόσμο	7,
Η κατάσταση των δημοσιονομικών των κρατών μελών	8,
Η μετανάστευση	9,
Οι συντάξεις	10,
Το περιβάλλον	11,
Η παροχή ενέργειας	12,
Η κλιματική αλλαγή	13,
Άλλο (ΑΥΘΟΡΜΗΤΑ)	14,
Τίποτα ( ΑΥΘΟΡΜΗΤΑ)	15,
ΔΓ	16,

EB79.3 QA8

ΜΗ ΡΩΤΗΣΤΕ ΤΙΣ QA7a ΚΑΙ QA8a ΣΤΗΝ ΕΕ28 ΚΑΙ ΣΤΗΝ ΚΥΠΡΟ (ΤΟΥΡΚΟΚΥΠΡΙΑΚΗ ΚΟΙΝΟΤΗΤΑ) - ΓΙΑ ΤΗΝ ΚΥΠΡΟ (ΤΟΥΡΚΟΚΥΠΡΙΑΚΗ ΚΟΙΝΟΤΗΤΑ) ΠΗΓΑΙΝΕΤΕ ΣΤΗΝ QA7b - ΓΙΑ ΤΗΝ ΕΕ28 ΠΗΓΑΙΝΕΤΕ ΣΤΗΝ QA9a

ΡΩΤΗΣΤΕ ΤΙΣ QA7b ΚΑΙ QA8b ΜΟΝΟ ΣΤΗΝ ΚΥΠΡΟ (τουρκοκυπριακή κοινότητα) -ΓΙΑ ΤΟΥΣ ΑΛΛΟΥΣ ΠΗΓΑΙΝΕΤΕ ΣΤΗΝ QA9a

ΜΗ ΡΩΤΗΣΕΤΕ ΤΗΝ QA9a ΣΤΗΝ ΚΥΠΡΟ (τουρκοκυπριακή κοινότητα) - ΓΙΑ ΤΗΝ ΚΥΠΡΟ (τουρκοκυπριακή κοινότητα) ΠΗΓΑΙΝΕΤΕ ΣΤΗΝ QA9b

QA9a	Αυτή τη στιγμή, θα λέγατε ότι γενικά τα πράγματα οδεύουν προς την σωστή κατεύθυνση ή προς τη λανθασμένη κατεύθυνση, στην ...;
------	---

(ΜΙΑ ΑΠΑΝΤΗΣΗ ΑΝΑ ΦΡΑΣΗ)

	(ΔΙΑΒΑΣΤΕ)	Οδεύουν προς την σωστή κατεύθυνσ η	Οδεύουν προς την λανθασμέν η κατεύθυνσ η	Ούτε το ένα, ούτε το άλλο (ΑΥΘΟΡΜ ΗΤΑ)	ΔΓ
--	------------	--	---	--	----

(302)

1	Κύπρο	1	2	3	4
---	-------	---	---	---	---

(303)

2	Ευρωπαϊκή Ένωση	1	2	3	4
---	-----------------	---	---	---	---

EB79.3 QA11a

ΡΩΤΗΣΤΕ ΤΗΝ QA9b ΜΟΝΟ ΣΤΗΝ ΚΥΠΡΟ (τουρκοκυπριακή κοινότητα) - ΓΙΑ ΤΟΥΣ  
ΑΛΛΟΥΣ ΠΗΓΑΙΝΕΤΕ ΣΤΗΝ QA10

ΡΩΤΗΣΤΕ ΟΛΟΥΣ

QA10 Θα ήθελα να σας ρωτήσω μια ερώτηση σχετικά με το πόση εμπιστοσύνη έχετε σε ορισμένα μέσα ενημέρωσης και θεσμούς. Για καθένα από τα ακόλουθα μέσα ενημέρωσης και θεσμούς, σας παρακαλώ πείτε μου αν μάλλον τους έχετε εμπιστοσύνη ή μάλλον δεν τους έχετε εμπιστοσύνη.

(ΜΙΑ ΑΠΑΝΤΗΣΗ ΑΝΑ ΓΡΑΜΜΗ)

	(ΔΙΑΒΑΣΤΕ)	Μάλλον εμπιστεύο μαι	Μαλλον δεν εμπιστεύο μαι	ΔΓ
--	------------	----------------------------	-----------------------------------	----

(306)	1	Τον Τύπο	1	2	3
(307)	2	Το ραδιόφωνο	1	2	3
(308)	3	Την τηλεόραση	1	2	3
(309)	4	Το διαδίκτυο	1	2	3
(310)	5	Τα πολιτικά κόμματα	1	2	3
(311)	6	Την Κυπριακή Κυβέρνηση	1	2	3
(312)	7	Την Κυπριακή Βουλή των Αντιπροσώπων	1	2	3
(313)	8	Την Ευρωπαϊκή Ένωση	1	2	3
(314)	9	Τα Ηνωμένα Έθνη	1	2	3
(315)	10	Τις περιφερειακές ή τοπικές δημόσιες αρχές	1	2	3

EB78.1 QA11 (ITEMS 1-4) - EB79.3 QA12 (ITEMS 5-10)

QA11 Γενικά, η εικόνα που έχετε για την ΕΕ είναι πολύ θετική, σχετικά θετική, ουδέτερη, σχετικά αρνητική ή πολύ αρνητική;

(ΜΟΝΟ ΜΙΑ ΑΠΑΝΤΗΣΗ)

	(316)
Πολύ θετική	1
Σχετικά θετική	2
Ουδέτερη	3
Σχετικά αρνητική	4
Πολύ αρνητική	5
ΔΓ	6

EB79.3 QA13

QA12	Τι σημαίνει για σας προσωπικά η ΕΕ;
------	-------------------------------------

(ΔΕΙΞΤΕ ΚΑΡΤΑ - ΔΙΑΒΑΣΤΕ- ΚΑΝΤΕ ΕΝΑΛΛΑΓΗ ΣΤΗ ΣΕΙΡΑ ΑΠΟ ΠΑΝΩ ΠΡΟΣ ΤΑ ΚΑΤΩ/ΑΠΟ ΚΑΤΩ ΠΡΟΣ ΤΑ ΠΑΝΩ - ΔΥΝΑΤΟΤΗΤΑ ΠΟΛΛΑΠΛΩΝ ΑΠΑΝΤΗΣΕΩΝ)
---

(317-332)

Ειρήνη	1,
Οικονομική ευημερία	2,
Δημοκρατία	3,
Κοινωνική προστασία	4,
Ελευθερία ταξιδιών, σπουδών και εργασίας οπουδήποτε στην Ε.Ε.	5,
Ποικιλία κουλτούρων	6,
Δυνατότερη φωνή στην υφήλιο	7,
Ευρώ	8,
Ανεργία	9,
Γραφειοκρατία	10,
Σπατάλη λεφτών	11,
Απώλεια της πολιτιστικής μας ταυτότητας	12,
Περισσότερη εγκληματικότητα	13,
Ανεπαρκής έλεγχος των εξωτερικών συνόρων	14,
Άλλο (ΑΥΘΟΡΜΗΤΑ)	15,
ΔΓ	16,

EB79.3 QA14
-------------



ΡΩΤΗΣΤΕ ΤΗΝ QA13 ΜΟΝΟ ΣΤΗΝ ΕΕ28 – ΓΙΑ ΤΟΥΣ ΑΛΛΟΥΣ ΠΗΓΑΙΝΕΤΕ ΣΤΗΝ QA14

QA13	Παρακαλώ πείτε μου σε ποιο βαθμό συμφωνείτε ή διαφωνείτε με καθεμία από τις ακόλουθες φράσεις.
------	--

(ΔΕΙΞΤΕ ΚΑΡΤΑ ΜΕ ΚΛΙΜΑΚΑ - ΜΙΑ ΑΠΑΝΤΗΣΗ ΑΝΑ ΦΡΑΣΗ)

	(ΔΙΑΒΑΣΤΕ)	Συμφωνώ απολύτως	Τείνω να συμφωνώ	Τείνω να διαφωνώ	Διαφωνώ απολύτως	ΔΓ
(333)	1 Η ΕΕ δημιουργεί τις προϋποθέσεις για περισσότερες θέσεις εργασίας στην Ευρώπη	1	2	3	4	5
(334)	2 Η ΕΕ είναι υπεύθυνη για τη λιτότητα στην Ευρώπη	1	2	3	4	5
(335)	3 Η ΕΕ διευκολύνει τις επιχειρηματικές δραστηριότητες στην Ευρώπη	1	2	3	4	5
(336)	4 Η ΕΕ δημιουργεί υπερβολική γραφειοκρατία	1	2	3	4	5
(337)	5 Η ΕΕ θα βγει δικαιότερη από την κρίση	1	2	3	4	5
(338)	6 Η ΕΕ κάνει τον χρηματοπιστωτικό τομέα να πληρώνει το μερίδιο που του αναλογεί	1	2	3	4	5
(339)	7 Η ΕΕ κάνει χαμηλότερο το κόστος διαβίωσης στην Ευρώπη	1	2	3	4	5
(340)	8 Η ΕΕ κάνει την ποιότητα της ζωής στην Ευρώπη καλύτερη	1	2	3	4	5
(341)	9 Η ΕΕ συμβάλλει στην αντιμετώπιση των παγκόσμιων απειλών και προκλήσεων	1	2	3	4	5
(342)	10 Η ΕΕ συμβάλλει στην προστασία των πολιτών της	1	2	3	4	5
(343)	11 Η ΕΕ χρειάζεται σαφέστερο μήνυμα	1	2	3	4	5

EB79.3 QA16

ΡΩΤΗΣΤΕ ΟΛΟΥΣ

QA14 Έχετε ακούσει για...:

(ΜΙΑ ΑΠΑΝΤΗΣΗ ΑΝΑ ΓΡΑΜΜΗ)

	(ΔΙΑΒΑΣΤΕ)	ΝΑΙ	ΌΧΙ	ΔΓ
--	------------	-----	-----	----

(344)	1	Το Ευρωπαϊκό Κοινοβούλιο	1	2	3
(345)	2	Την Ευρωπαϊκή Επιτροπή	1	2	3
(346)	3	(ΜΟΝΟ ΣΤΗΝ ΕΕ28) Την Ευρωπαϊκή Κεντρική Τράπεζα	1	2	3

EB79.3 QA17 TREND MODIFIED

QA15 Και πείτε μου σας παρακαλώ, αν τείνετε να πιστεύετε ή τείνετε να μην εμπιστεύεστε τα ακόλουθα Ευρωπαϊκά όργανα.

(ΜΙΑ ΑΠΑΝΤΗΣΗ ΑΝΑ ΦΡΑΣΗ)

	(ΔΙΑΒΑΣΤΕ)	Τείνω να εμπιστεύο μαι	Τείνω να μην εμπιστεύο μαι	ΔΓ
--	------------	------------------------------	-------------------------------------	----

(347)	1	Το Ευρωπαϊκό Κοινοβούλιο	1	2	3
(348)	2	Την Ευρωπαϊκή Επιτροπή	1	2	3
(349)	3	(ΜΟΝΟ ΣΤΗΝ ΕΕ28) Την Ευρωπαϊκή Κεντρική Τράπεζα	1	2	3

EB79.3 QA18 TREND MODIFIED

QA16 Για κάθε μία από τις παρακάτω φράσεις που αφορούν την ΕΕ, μπορείτε παρακαλώ να μου πείτε αν πιστεύετε ότι είναι αληθινή ή εσφαλμένη;

(ΜΙΑ ΑΠΑΝΤΗΣΗ ΑΝΑ ΦΡΑΣΗ)

	(ΔΙΑΒΑΣΤΕ - ΕΝΑΛΛΑΞΤΕ)	Αληθινή	Εσφαλμένη	ΔΓ
--	------------------------	---------	-----------	----

(350)	1	Η Ε.Ε. αποτελείται σήμερα από 28 κράτη μέλη	1	2	3
(351)	2	Τα μέλη (βουλευτές) του Ευρωπαϊκού Κοινοβουλίου εκλέγονται απευθείας από τους πολίτες κάθε κράτους μέλους	1	2	3
(352)	3	Η Ελβετία είναι μέλος της Ευρωπαϊκής Ένωσης	1	2	3

EB79.3 QA19 TREND MODIFIED

QA17	Ποια είναι η γνώμη σας για κάθε μια από τις ακόλουθες δηλώσεις; Σας παρακαλώ πείτε μου για την κάθε δήλωση κατά πόσο είστε υπέρ ή κατά;
------	---

(ΜΙΑ ΑΠΑΝΤΗΣΗ ΑΝΑ ΦΡΑΣΗ)

	(ΔΙΑΒΑΣΤΕ - ΕΝΑΛΛΑΞΤΕ)	ΥΠΕΡ	ΚΑΤΑ	ΔΓ
(353)	1 Μία Ευρωπαϊκή οικονομική και νομισματική ένωση με ένα κοινό νόμισμα, το ευρώ	1	2	3
(354)	2 (ΜΟΝΟ ΣΤΗΝ ΕΕ28) Μια κοινή εξωτερική πολιτική των 28 κρατών-μελών της ΕΕ	1	2	3
(355)	3 Περαιτέρω διεύρυνση της Ε.Ε. για να συμπεριλάβει άλλες χώρες τα επόμενα χρόνια	1	2	3
(356)	4 (ΜΟΝΟ ΣΤΗΝ ΕΕ28) Μία κοινή πολιτική άμυνας και ασφάλειας μεταξύ των κρατών μελών της ΕΕ	1	2	3
(357)	5 (ΜΟΝΟ ΣΤΗΝ ΕΕ28) Τα ευρωπαϊκά πολιτικά κόμματα να παρουσιάσουν τον υποψήφιό τους για τη θέση του Προέδρου της Ευρωπαϊκής Επιτροπής στις επόμενες εκλογές του Ευρωπαϊκού Κοινοβουλίου	1	2	3

EB79.3 QA20

ΡΩΤΗΣΤΕ ΤΙΣ ΕΡΩΤΗΣΕΙΣ QA18a ΚΑΙ QA18b ΜΟΝΟ ΣΤΗΝ ΕΕ28 - ΓΙΑ ΤΗΝ ΚΥΠΡΟ (τουρκοκυπριακή κοινότητα) ΠΗΓΑΙΝΕΤΕ ΣΤΗΝ QA19b- ΓΙΑ ΤΟΥΣ ΑΛΛΟΥΣ ΠΗΓΑΙΝΕΤΕ ΣΤΗΝ QA19a

QA18a	Γενικά, είστε πολύ ικανοποιημένος /η, αρκετά ικανοποιημένος /η , όχι πολύ ικανοποιημένος /η, καθόλου ικανοποιημένος /η...με το τρόπο που λειτουργεί η δημοκρατία στην Κύπρο;
-------	--

QA18b	Και με τον τρόπο που λειτουργεί η δημοκρατία στην ΕΕ;
-------	---

(ΔΕΙΞΤΕ ΚΑΡΤΑ ΜΕ ΚΛΙΜΑΚΑ- ΜΟΝΟ ΜΙΑ ΑΠΑΝΤΗΣΗ ΑΝΑ ΣΤΗΛΗ)

	(358)	(359)
(ΔΙΑΒΑΣΤΕ)	QA18a ΣΤΗΝ ΚΥΠΡΟ	QA18b ΣΤΗΝ ΕΥΡΩΠΑΪΚΗ ΕΝΩΣΗ
ΠΟΛΥ ΙΚΑΝΟΠΟΙΗΜΕΝΟΣ /Η	1	1
ΑΡΚΕΤΑ ΙΚΑΝΟΠΟΙΗΜΕΝΟΣ /Η	2	2
ΟΧΙ ΠΟΛΥ ΙΚΑΝΟΠΟΙΗΜΕΝΟΣ /Η	3	3
ΚΑΘΟΛΟΥ ΙΚΑΝΟΠΟΙΗΜΕΝΟΣ /Η	4	4
ΔΞ	5	5

EB79.3 QA21a&b

ΜΗΝ ΡΩΤΗΣΕΤΕ ΤΗΝ QA19a ΣΤΗΝ ΚΥΠΡΟ (τουρκοκυπριακή κοινότητα) - ΓΙΑ ΤΗΝ ΚΥΠΡΟ (τουρκοκυπριακή κοινότητα) ΠΗΓΑΙΝΕΤΕ ΣΤΗΝ QA19b

QA19a Παρακαλώ πείτε μου σε ποιο βαθμό συμφωνείτε ή διαφωνείτε με κάθε μία από τις παρακάτω δηλώσεις.

(ΔΕΙΞΤΕ ΚΑΡΤΑ ΜΕ ΚΛΙΜΑΚΑ - ΜΙΑ ΑΠΑΝΤΗΣΗ ΑΝΑ ΓΡΑΜΜΗ)

	(ΔΙΑΒΑΣΤΕ)	Συμφωνώ απόλυτα	Μάλλον συμφωνώ	Μάλλον διαφωνώ	Διαφωνώ κάθετα	ΔΓ
(360)	1 Καταλαβαίνω πως λειτουργεί η ΕΕ	1	2	3	4	5
(361)	2 (ΜΟΝΟ ΣΤΗΝ ΕΕ ΤΩΝ 28) Τα συμφέροντα της Κύπρου λαμβάνονται σοβαρά υπόψη στην Ε.Ε.	1	2	3	4	5
(362)	3 Η φωνή μου μετρά στην ΕΕ	1	2	3	4	5
(363)	4 Η φωνή μου μετρά στην Κύπρο	1	2	3	4	5
(364)	5 Η φωνή της ΕΕ μετράει στον κόσμο	1	2	3	4	5
(365)	6 Η παγκοσμιοποίηση αποτελεί μία ευκαιρία για οικονομική ανάπτυξη	1	2	3	4	5
(366)	7 Η Κύπρος μόνη της μπορεί να τα βγάλει πέρα με τις αρνητικές συνέπειες της παγκοσμιοποίησης	1	2	3	4	5
(367)	8 (ΜΟΝΟ ΣΤΗΝ ΕΕ28) (ΜΟΝΟ ΣΤΟ ΔΕΙΓΜΑ Α) Η ΕΕ συμβάλλει στην προστασία των ευρωπαίων πολιτών από τις αρνητικές επιπτώσεις της παγκοσμιοποίησης	1	2	3	4	5
(368)	9 (ΜΟΝΟ ΣΤΗΝ ΕΕ28) (ΜΟΝΟ ΣΤΟ ΔΕΙΓΜΑ Β) Η ΕΕ δίνει τη δυνατότητα στους ευρωπαίους πολίτες να επωφεληθούν περισσότερο από τις θετικές επιπτώσεις της παγκοσμιοποίησης	1	2	3	4	5

(369)	10	(ΜΟΝΟ ΣΤΗΝ ΕΕ28) Η Κύπρος θα μπορούσε να αντιμετωπίσει καλύτερα το μέλλον εκτός ΕΕ	1	2	3	4	5
(370)	11	(ΜΟΝΟ ΣΤΗΝ ΕΕ28) Η ΕΕ θα έπρεπε να εξελιχθεί περαιτέρω σε μια ομοσπονδία εθνικών κρατών	1	2	3	4	5

EB79.3 QA22a + EB78.1 QA20a5 (ITEM 4)

ΡΩΤΗΣΤΕ ΤΗΝ QA19b ΜΟΝΟ ΣΤΗΝ ΚΥΠΡΟ (τουρκοκυπριακή κοινότητα) - ΓΙΑ ΤΟΥΣ ΑΛΛΟΥΣ ΠΗΓΑΙΝΕΤΕ ΣΤΗΝ QA20

ΡΩΤΗΣΤΕ ΟΛΟΥΣ

QA20	Κατά την άποψή σας, τώρα, ποιος είναι ο κύριος στόχος στην οικοδόμηση της Ευρώπης;
------	--

(ΔΕΙΞΤΕ ΚΑΡΤΑ - ΔΙΑΒΑΣΤΕ - ΕΝΑΛΛΑΞΤΕ - ΜΟΝΟ ΜΙΑ ΑΠΑΝΤΗΣΗ)

(376-377)

Η ανάπτυξη της οικονομίας και η ενίσχυση της ανάπτυξης στην ΕΕ	1
Το να καταστεί η ΕΕ σημαντικός διπλωματικός παίκτης στη διεθνή σκηνή	2
Η βελτίωση του επιπέδου διαβίωσης για όλους τους πολίτες της ΕΕ	3
Η καταπολέμηση παγκόσμιων απειλών (τρομοκρατία, κλιματική αλλαγή)	4
Η προώθηση ανάπτυξης των φτωχότερων χωρών εκτός ΕΕ	5
Η προώθηση της δημοκρατίας και των ανθρωπίνων δικαιωμάτων στον κόσμο	6
Η διατήρηση της ειρήνης και της σταθερότητας	7
Η προστασία των Ευρωπαίων πολιτών απέναντι στις αρνητικές συνέπειες της παγκοσμιοποίησης (μετεγκατάσταση βιομηχανιών και εργασιακών θέσεων, ανταγωνισμός για τις ευρωπαϊκές επιχειρήσεις από τις αναδυόμενες χώρες)	8
Άλλος (ΑΥΘΟΡΜΗΤΑ)	9
ΔΓ	10

EB79.3 QA23

QA21	Και ποιος θα πρέπει να είναι ο κύριος στόχος της οικοδόμησης της Ευρώπης;
------	---

(ΔΕΙΞΤΕ ΚΑΡΤΑ - ΔΙΑΒΑΣΤΕ - ΕΝΑΛΛΑΞΤΕ - ΜΟΝΟ ΜΙΑ ΑΠΑΝΤΗΣΗ)

(378-379)

Η ανάπτυξη της οικονομίας και η ενίσχυση της ανάπτυξης στην ΕΕ	1
Το να καταστεί η ΕΕ σημαντικός διπλωματικός παίκτης στη διεθνή σκηνή	2
Η βελτίωση του επιπέδου διαβίωσης για όλους τους πολίτες της ΕΕ	3
Η καταπολέμηση παγκόσμιων απειλών (τρομοκρατία, κλιματική αλλαγή)	4
Η παροχή βοήθειας στην ανάπτυξη των φτωχότερων χωρών εκτός ΕΕ	5
Η προώθηση της δημοκρατίας και των ανθρωπίνων δικαιωμάτων στον κόσμο	6
Η διατήρηση της ειρήνης και της σταθερότητας	7
Η προστασία των Ευρωπαίων πολιτών απέναντι στις αρνητικές συνέπειες της παγκοσμιοποίησης (μετεγκατάσταση βιομηχανιών και εργασιακών θέσεων, ανταγωνισμός για τις ευρωπαϊκές επιχειρήσεις από τις αναδυόμενες χώρες)	8
Άλλες απαντήσεις (ΑΥΘΟΡΜΗΤΑ)	9
ΔΓ	10

EB79.3 QA24

ΡΩΤΗΣΤΕ ΤΗΝ QA22 ΜΟΝΟ ΣΤΗΝ ΕΕ28 – ΓΙΑ ΤΟΥΣ ΑΛΛΟΥΣ ΠΗΓΑΙΝΕΤΕ ΣΤΗΝ QC1

QA22	Θα υποστηρίζατε ότι είστε πολύ αισιόδοξος/η, αρκετά αισιόδοξος/η, αρκετά απαισιόδοξος/η ή πολύ απαισιόδοξος/η σχετικά με το μέλλον της ΕΕ;
------	--

(ΜΟΝΟ ΜΙΑ ΑΠΑΝΤΗΣΗ)

(380)

Πολύ αισιόδοξος/η	1
Αρκετά αισιόδοξος/η	2
Αρκετά απαισιόδοξος/η	3
Πολύ απαισιόδοξος/η	4
ΔΓ	5

EB79.3 QA26 (FILTER MODIFIED)

Και τώρα ας μιλήσουμε για ένα άλλο θέμα



ΡΩΤΗΣΤΕ ΤΙΣ QB ΜΟΝΟ ΣΤΗΝ ΕΕ28 – ΓΙΑ ΤΟΥΣ ΑΛΛΟΥΣ ΠΗΓΑΙΝΕΤΕ ΣΤΗΝ QC1

Για να βγει από τη χρηματοπιστωτική και οικονομική κρίση και να αντιμετωπίσει τις νέες παγκόσμιες προκλήσεις, η ΕΕ έχει σχεδιάσει μια στρατηγική η οποία ονομάζεται Ευρώπη 2020. Η Ευρώπη 2020 προωθεί διάφορες προτεραιότητες και στόχους. Ας τους συζητήσουμε τώρα.

QB1	Για κάθε μία από τις ακόλουθες πρωτοβουλίες, παρακαλώ πείτε μου πόσο σημαντική ή μη πιστεύετε ότι είναι προκειμένου να βγει η ΕΕ από την παρούσα χρηματοπιστωτική και οικονομική κρίση και να προετοιμαστεί για την επόμενη δεκαετία. Παρακαλώ χρησιμοποιήστε μια κλίμακα από το 1 έως το 10, όπου «1» σημαίνει ότι πιστεύετε πως αυτή η πρωτοβουλία είναι «καθόλου σημαντική» και «10» σημαίνει ότι είναι «πολύ σημαντική»
-----	---

(ΔΕΙΞΤΕ ΚΑΡΤΑ ΜΕ ΚΛΙΜΑΚΑ - ΜΙΑ ΑΠΑΝΤΗΣΗ ΑΝΑ ΦΡΑΣΗ)

	(ΔΙΑΒΑΣΤΕ)	1 Καθ όλου σημα ντικό	2	3	4	5	6	7	8	9	10 Π ολύ σημα ντική	ΔΓ
--	------------	-----------------------------------	---	---	---	---	---	---	---	---	---------------------------------	----

(401-402)	1	Αύξηση της στήριξης στις πολιτικές έρευνας και ανάπτυξης και μετατροπή των εφευρέσεων σε προϊόντα	1	2	3	4	5	6	7	8	9	10	11
(403-404)	2	Βελτίωση της ποιότητας και ελκυστικότητας του συστήματος ανώτερης εκπαίδευσης της ΕΕ	1	2	3	4	5	6	7	8	9	10	11
(405-406)	3	Ανάπτυξη της ηλεκτρονικής οικονομίας ενισχύοντας το υπερταχύ Διαδίκτυο εντός της ΕΕ	1	2	3	4	5	6	7	8	9	10	11

(407-408)	4	Υποστήριξη μιας οικονομίας που χρησιμοποιεί λιγότερους φυσικούς πόρους και εκπέμπει λιγότερα αέρια του θερμοκηπίου	1	2	3	4	5	6	7	8	9	10	11
	5	Βοήθεια προς τη βιομηχανική βάση της ΕΕ ώστε να είναι πιο ανταγωνιστική, προωθώντας την επιχειρηματικότητα και αναπτύσσοντας νέες δεξιότητες	1	2	3	4	5	6	7	8	9	10	11
	6	Εκσυγχρονισμός των αγορών εργασίας, με σκοπό την αύξηση των επιπέδων απασχόλησης	1	2	3	4	5	6	7	8	9	10	11
	7	Παροχή βοήθειας προς τους φτωχούς και τους κοινωνικά αποκλεισμένους και της δυνατότητας να παίξουν ενεργό ρόλο στην κοινωνία	1	2	3	4	5	6	7	8	9	10	11

EB79.3 QB1

QB2	Συλλογιζόμενοι κάθε έναν από τους ακόλουθους στόχους που πρέπει να επιτευχθούν έως το 2020 στην ΕΕ, θα λέγατε ότι είναι υπερβολικά φιλόδοξος, όσο πρέπει ή υπερβολικά συγκρατημένος;
-----	--

(ΔΕΙΞΤΕ ΚΑΡΤΑ ΜΕ ΚΛΙΜΑΚΑ - ΜΙΑ ΑΠΑΝΤΗΣΗ ΑΝΑ ΦΡΑΣΗ)

	(ΔΙΑΒΑΣΤΕ)	Υπερβολικ ά φιλόδοξος	Όσο πρέπει	Υπερβολικ ά συγκρατημ ένος	ΔΓ
(415)	1 Τα τρία τέταρτα των ανδρών και των γυναικών ηλικίας μεταξύ 20 και 64 ετών πρέπει να έχουν δουλειά	1	2	3	4
(416)	2 Το μερίδιο των κεφαλαίων που επενδύονται στην έρευνα και την ανάπτυξη θα έπρεπε να φτάσει το 3% του πλούτου που παράγεται στην ΕΕ κάθε χρόνο	1	2	3	4
(417)	3 Να μειωθούν οι εκπομπές αερίων του θερμοκηπίου στην ΕΕ κατά τουλάχιστον 20% έως το 2020 σε σύγκριση με το 1990	1	2	3	4
(418)	4 Να αυξηθεί το μερίδιο των ανανεώσιμων πηγών ενέργειας στην ΕΕ κατά 20% έως το 2020	1	2	3	4
(419)	5 Να αυξηθεί η αποδοτικότητα της ενέργειας στην ΕΕ κατά 20% έως το 2020	1	2	3	4
(420)	6 Ο αριθμός των νέων που εγκαταλείπουν το σχολείο χωρίς προσόντα θα πρέπει να μειωθεί στο 10%	1	2	3	4
(421)	7 Τουλάχιστον το 40% των ατόμων ηλικίας 30 μέχρι 34 χρόνων θα έπρεπε να έχουν πτυχίο ή δίπλωμα	1	2	3	4
(422)	8 Ο αριθμός των Ευρωπαίων που ζούν κάτω από το όριο φτώχειας θα πρέπει να μειωθεί κατά ένα τέταρτο μέχρι το 2020	1	2	3	4

EB79.3 QB2

QB3	Έχοντας ακούσει για τις προτεραιότητες της ΕΕ, πιστεύετε ότι η ΕΕ οδεύει προς τη σωστή κατεύθυνση ή προς τη λάθος κατεύθυνση για να βγει από την κρίση και να αντιμετωπίσει τις νέες παγκόσμιες προκλήσεις;
-----	---

(ΜΟΝΟ ΜΙΑ ΑΠΑΝΤΗΣΗ)

(423)

Προς τη σωστή κατεύθυνση	1
Προς τη λάθος κατεύθυνση	2
Ούτε το ένα ούτε το άλλο (ΑΥΘΟΡΜΗΤΑ)	3
ΔΓ	4

EB79.3 QB3a

Και τώρα ας μιλήσουμε για ένα άλλο θέμα

ΡΩΤΗΣΤΕ ΟΛΟΥΣ

QC1	Κάποιοι αναλυτές λένε ότι ο αντίκτυπος της οικονομικής κρίσης στην αγορά εργασίας έχει ήδη φτάσει στο αποκορύφωμα κι ότι η κατάσταση σιγά-σιγά θα ανακάμψει. Άλλοι, αντίθετα, λένε ότι τα χειρότερα δεν έχουν συμβεί ακόμα. Ποιες από τις δύο απόψεις πλησιάζει περισσότερο τη δική σας;
-----	--

(ΔΙΑΒΑΣΤΕ - ΜΟΝΟ ΜΙΑ ΑΠΑΝΤΗΣΗ)

(444)

Ο αντίκτυπος της κρίσης στις θέσεις εργασίας έχει ήδη φτάσει στο αποκορύφωμα	1
Τα χειρότερα δεν έχουν συμβεί ακόμα	2
ΔΓ	3

EB79.3 QC1

QC2	Μπορείτε να μου πείτε ποια από τις ακόλουθες δηλώσεις περιγράφει καλύτερα την κατάσταση του νοικοκυριού σας;
-----	--

(ΔΕΙΞΤΕ ΚΑΡΤΑ - ΔΙΑΒΑΣΤΕ - ΜΟΝΟ ΜΙΑ ΑΠΑΝΤΗΣΗ)

(445)

Η παρούσα σας κατάσταση δεν σας επιτρέπει να κάνετε σχέδια για το μέλλον. Ζείτε μέρα με τη μέρα	1
Γνωρίζετε τι θα κάνετε στους επόμενους έξι μήνες	2
Έχετε μακροπρόθεσμη προοπτική για το πως θα είναι το νοικοκυριό σας στα επόμενα 1 ή 2 χρόνια	3
Άλλη	4
ΔΓ	5

EB79.3 QC2

ΜΗΝ ΡΩΤΗΣΕΤΕ ΤΗΝ QC3a ΣΤΗΝ ΚΥΠΡΟ (ΤΟΥΡΚΟΚΥΠΡΙΑΚΗ ΚΟΙΝΟΤΗΤΑ) - ΓΙΑ ΤΗΝ ΚΥΠΡΟ (ΤΟΥΡΚΟΚΥΠΡΙΑΚΗ ΚΟΙΝΟΤΗΤΑ) ΠΗΓΑΙΝΕΤΕ ΣΤΗΝ QC3b

QC3a	Κατά τη γνώμη σας, ποιος από αυτούς τους πιο κάτω είναι σε θέση να αντιμετωπίσει αποτελεσματικότερα τις επιπτώσεις της χρηματοπιστωτικής και οικονομικής κρίσης;
------	--

(ΔΕΙΞΤΕ ΚΑΡΤΑ - ΔΙΑΒΑΣΤΕ - ΕΝΑΛΛΑΞΤΕ - ΜΟΝΟ ΜΙΑ ΑΠΑΝΤΗΣΗ)

	(446)
Η Κυπριακή Κυβέρνηση	1
Η Ευρωπαϊκή Ένωση	2
Οι ΗΠΑ	3
Οι G20	4
Το Διεθνές Νομισματικό Ταμείο (ΔΝΤ)	5
Άλλος (ΑΥΘΟΡΜΗΤΑ)	6
Κανένας (ΑΥΘΟΡΜΗΤΑ)	7
ΔΓ	8

EB79.3 QC3a

ΡΩΤΗΣΤΕ ΤΗΝ QC3b ΜΟΝΟ ΣΤΗΝ ΚΥΠΡΟ(ΤΟΥΡΚΟΚΥΠΡΙΑΚΗ ΚΟΙΝΟΤΗΤΑ) - ΓΙΑ ΤΟΥΣ ΑΛΛΟΥΣ ΠΗΓΑΙΝΕΤΕ ΣΤΗΝ QC4a

ΡΩΤΗΣΤΕ ΤΙΣ QC4 ΕΩΣ QC6 ΜΟΝΟ ΣΤΗΝ ΕΕ28- ΓΙΑ ΤΟΥΣ ΑΛΛΟΥΣ ΠΗΓΑΙΝΕΤΕ ΣΤΗΝ QE1

QC4 Για κάθε μία από τις ακόλουθες δηλώσεις, πείτε μου αν συμφωνείτε απολύτως, αν τείνετε να συμφωνείτε, αν τείνετε να διαφωνείτε ή αν διαφωνείτε απολύτως

(ΔΕΙΞΤΕ ΚΑΡΤΑ - ΜΙΑ ΑΠΑΝΤΗΣΗ ΑΝΑ ΓΡΑΜΜΗ)

	(ΔΙΑΒΑΣΤΕ)	Συμφωνώ απόλυτα	Τείνω να συμφωνώ	Τείνω να διαφωνώ	Διαφωνώ κάθετα	ΔΓ
(448)	1 Η Κύπρος χρειάζεται μεταρρυθμίσεις για να αντιμετωπίσει το μέλλον	1	2	3	4	5
(449)	2 Τα κράτη μέλη της ΕΕ θα έπρεπε να συνεργάζονται περισσότερο ώστε να καταπολεμήσουν την χρηματοπιστωτική και οικονομική κρίση	1	2	3	4	5
(450)	3 (ΜΟΝΟ ΣΤΟ ΔΕΙΓΜΑ Α) Τα μέτρα για τη μείωση του δημοσίου ελλείμματος και του δημοσίου χρέους στη Κύπρο δεν μπορούν να καθυστερήσουν	1	2	3	4	5
(451)	4 (ΜΟΝΟ ΣΤΟ ΔΕΙΓΜΑ Β) Τα μέτρα για τη μείωση του δημοσίου ελλείμματος και του δημοσίου χρέους στη Κύπρο δεν αποτελούν προτεραιότητα τώρα	1	2	3	4	5
(452)	5 Η ΕΕ έχει επαρκή δύναμη και μέσα για να υπερασπιστεί τα οικονομικά συμφέροντα της Ευρώπης στο πλαίσιο της παγκόσμιας οικονομίας	1	2	3	4	5
(453)	6 Σαν συνέπεια της κρίσης, πιστεύετε ότι η ΕΕ θα είναι πιο ισχυρή μακροπρόθεσμα	1	2	3	4	5

(454)	7	Ως επακόλουθο της κρίσης, νιώθετε πιο κοντά στους πολίτες των άλλων ευρωπαϊκών χωρών	1	2	3	4	5
(455)	8	Ως επακόλουθο της κρίσης, οι χώρες της ΕΕ θα πρέπει να συνεργάζονται πιο στενά	1	2	3	4	5
EB79.3 QC4a (FILTER MODIFIED)							



QC5	Ορισμένα μέτρα που έχουν στόχο την καταπολέμηση της τρέχουσας χρηματοπιστωτικής και οικονομικής κρίσης συζητούνται στα ευρωπαϊκά θεσμικά όργανα. Θα μπορούσατε να μου πείτε για καθένα από αυτά τα μέτρα αν νομίζετε ότι θα είναι αποτελεσματικό ή όχι;
-----	---

(ΔΕΙΞΤΕ ΚΑΡΤΑ ΜΕ ΚΛΙΜΑΚΑ - ΜΙΑ ΑΠΑΝΤΗΣΗ ΑΝΑ ΦΡΑΣΗ)

	(ΔΙΑΒΑΣΤΕ - ΕΝΑΛΛΑΞΤΕ)	Πολύ αποτελεσμ ατικό	Αρκετά αποτελεσμ ατικό	Όχι ιδιαίτερα αποτελεσμ ατικό	Καθόλου αποτελεσμ ατικό	ΔΓ
(456)	1 Ένας πιο σημαντικός ρόλος για την ΕΕ για τη ρύθμιση των χρηματοοικονομικών υπηρεσιών	1	2	3	4	5
(457)	2 Μεγαλύτερος συντονισμός των οικονομικών πολιτικών μεταξύ όλων των κρατών μελών της ΕΕ	1	2	3	4	5
(458)	3 Μεγαλύτερος συντονισμός των οικονομικών και χρηματοπιστωτικών πολιτικών ανάμεσα στις χώρες της ζώνης του ευρώ	1	2	3	4	5
(459)	4 Η ανάδειξη ενός υπουργού οικονομικών για την ΕΕ	1	2	3	4	5
(460)	5 Προέγκριση από την ΕΕ των προϋπολογισμών των κυβερνήσεων των κρατών μελών της ΕΕ	1	2	3	4	5
(461)	6 Μια διακυβέρνηση του ευρώ με μεγαλύτερη υποχρέωση λογοδοσίας	1	2	3	4	5
(462)	7 Πρόστιμα για τις κυβερνήσεις των κρατών μελών της ΕΕ που σπαταλούν ή δανείζονται υπερβολικά	1	2	3	4	5
(463)	8 Μια κεντρική επίβλεψη του τραπεζικού συστήματος σε επίπεδο ΕΕ (δηλ. Τραπεζική Ένωση)	1	2	3	4	5

EB79.3 QC5

QC6	Αναλογιζόμενοι τη μεταρρύθμιση των παγκόσμιων χρηματοπιστωτικών αγορών, παρακαλώ πείτε μου αν είστε υπέρ ή κατά της λήψης των ακόλουθων μέτρων από την ΕΕ.
-----	--

(ΔΕΙΞΤΕ ΚΑΡΤΑ ΜΕ ΚΛΙΜΑΚΑ - ΜΙΑ ΑΠΑΝΤΗΣΗ ΑΝΑ ΦΡΑΣΗ)

	(ΔΙΑΒΑΣΤΕ- ΕΝΑΛΛΑΞΤΕ)	Απόλυτα υπέρ	Μάλλον υπέρ	Μάλλον κατά	Απολύτως κατά	ΔΓ	
(464)	1	Αυστηρότεροι κανόνες για τη φοροδιαφυγή και τους φορολογικούς παραδείσους	1	2	3	4	5
(465)	2	Εισαγωγή φόρου στα κέρδη των τραπεζών	1	2	3	4	5
(466)	3	Εισαγωγή φόρου στις χρηματοπιστωτικές συναλλαγές	1	2	3	4	5
(467)	4	Εισαγωγή ευρωομολόγων (ευρωπαϊκών ομολόγων) (ΕΡ.: ΑΝ ΑΠΑΡΑΙΤΗΤΟ ΔΙΕΥΚΡΙΝΗΣΕ "ΚΟΙΝΟΣ ΕΥΡΩΠΑΪΚΟΣ ΔΑΝΕΙΣΜΟΣ")	1	2	3	4	5
(468)	5	Αυστηρότεροι κανόνες για τους οίκους πιστοληπτικής αξιολόγησης	1	2	3	4	5
(469)	6	Ρύθμιση των μισθών στον χρηματοπιστωτικό τομέα (δηλ. πριμ στους επενδυτές χρηματιστηρίου)	1	2	3	4	5

EB79.3 QC6

Και τώρα ας μιλήσουμε για ένα άλλο θέμα

ΡΩΤΗΣΤΕ ΤΙΣ QD ΜΟΝΟ ΣΤΗΝ ΕΕ28 – ΓΙΑ ΤΟΥΣ ΑΛΛΟΥΣ ΠΗΓΑΙΝΕΤΕ ΣΤΗΝ QE1

QD1 Όσον αφορά την "Ευρωπαϊκή Ένωση", παρακαλώ πείτε μου τι περιμένετε από αυτήν.

(ΑΝΟΙΚΤΗ ΕΡΩΤΗΣΗ - ΚΑΤΑΓΡΑΨΤΕ - ΜΗΝ ΠΡΟΤΡΕΨΕΤΕ - ΔΥΝΑΤΟΤΗΤΑ ΠΟΛΛΑΠΛΩΝ ΑΠΑΝΤΗΣΕΩΝ)

20 2 (490,491-530)

EB79.3 QD1

QD2 Σας παρακαλώ πείτε μου πόσο συνδεδεμένος/η αισθάνεστε εσείς με ...:

(ΔΕΙΞΤΕ ΚΑΡΤΑ ΜΕ ΚΛΙΜΑΚΑ- ΜΙΑ ΑΠΑΝΤΗΣΗ ΑΝΑ ΦΡΑΣΗ).

	(ΔΙΑΒΑΣΤΕ)	ΠΟΛΥ ΣΥΝΔΕΔΕ ΜΕΝΟΣ/Η	ΑΡΚΕΤΑ ΣΥΝΔΕΔΕ ΜΕΝΟΣ/Η	ΟΧΙ ΠΟΛΥ ΣΥΝΔΕΔΕ ΜΕΝΟΣ/Η	ΚΑΘΟΛΟ Υ ΣΥΝΔΕΔΕ ΜΕΝΟΣ/Η	ΔΓ
--	------------	----------------------------	------------------------------	--------------------------------	-----------------------------------	----

(531)

(532)

(533)

1	την πόλη σας/την κωμόπολή σας /το χωριό σας	1	2	3	4	5
2	την Κύπρο;	1	2	3	4	5
3	την Ευρωπαϊκή Ένωση	1	2	3	4	5

EB77.3 QD2

QD3	Για κάθε μία από τις ακόλουθες φράσεις, πείτε μου σε τι βαθμό αντιστοιχεί ή όχι στη δική σας γνώμη
-----	--

(ΔΕΙΞΤΕ ΚΑΡΤΑ ΜΕ ΚΛΙΜΑΚΑ - ΜΙΑ ΑΠΑΝΤΗΣΗ ΑΝΑ ΦΡΑΣΗ)

	(ΔΙΑΒΑΣΤΕ)	Ναι, σίγουρα	Ναι, σε κάποιο βαθμό	Όχι πραγματικ ά	Όχι, σίγουρα όχι	ΔΓ
(534)	1 Αισθάνεστε ότι είστε πολίτης της Ευρωπαϊκής Ένωσης	1	2	3	4	5
(535)	2 Γνωρίζετε ποια είναι τα δικαιώματά σας ως πολίτη της ΕΕ	1	2	3	4	5
(536)	3 Θα θέλατε να γνωρίζατε περισσότερα για τα δικαιώματά σας ως πολίτη της ΕΕ	1	2	3	4	5

EB79.3 QD2

ΡΩΤΗΣΤΕ ΤΗΝ QD4a&b ΑΝ "ΘΑ ΗΘΕΛΕ ΝΑ ΓΝΩΡΙΖΕΙ ΠΕΡΙΣΣΟΤΕΡΑ ΣΧΕΤΙΚΑ ΜΕ ΤΑ ΔΙΚΑΙΩΜΑΤΑ ΤΟΥ/ΤΗΣ ΩΣ ΠΟΛΙΤΗΣ ΤΗΣ ΕΕ", ΚΩΔΙΚΟΙ 1 Ή 2 ΣΤΗΝ QD3.3 – ΓΙΑ ΤΟΥΣ ΑΛΛΟΥΣ ΠΗΓΑΙΝΕΤΕ ΣΤΗΝ QD5

QD4a	Σχετικά με ποια δικαιώματα σας ως πολίτης της ΕΕ θα θέλατε να γνωρίζατε περισσότερα; Κατά πρώτον;
------	---

QD4b	Και στη συνέχεια;
------	-------------------

(ΔΕΙΞΤΕ ΚΑΡΤΑ - ΜΙΑ ΑΠΑΝΤΗΣΗ ΑΝΑ ΣΤΗΛΗ)

(ΔΙΑΒΑΣΤΕ- ΕΝΑΛΛΑΞΤΕ)	(537-538)	(539-540)
	QD4a ΠΡΩΤΟΝ	QD4b ΚΑΙ ΣΤΗ ΣΥΝΕΧΕΙΑ
Ψήφος στις εκλογές σε μια άλλη χώρα της ΕΕ	1	1
Διαβίωση σε μια άλλη χώρα της ΕΕ	2	2
Εργασία σε μια άλλη χώρα της ΕΕ	3	3
Σπουδές σε μια άλλη χώρα της ΕΕ	4	4
Λήψη ιατρικής βοήθειας σε μια άλλη χώρα της ΕΕ	5	5
Αγορά αγαθών σε μια άλλη χώρα της ΕΕ	6	6
Αγορά υπηρεσιών σε μια άλλη χώρα της ΕΕ	7	7
Όφελος από την προξενική προστασία οποιασδήποτε χώρας της ΕΕ, όταν είστε εκτός ΕΕ και η πατρίδα σας δεν εκπροσωπείται εκεί	8	8
Άλλο (ΑΥΘΟΡΜΗΤΑ)	9	9
Τίποτα (ΑΥΘΟΡΜΗΤΑ)	10	10
ΔΓ	11	11

EB79.3 QD3a&b

ΡΩΤΗΣΕ ΟΛΟΥΣ ΣΤΗΝ ΕΕ28

QD5 Βλέπετε τον εαυτό σας σαν...;

(ΔΕΙΞΤΕ ΚΑΡΤΑ - ΔΙΑΒΑΣΤΕ - ΜΟΝΟ ΜΙΑ ΑΠΑΝΤΗΣΗ)

(541)

Μόνο ΕΘΝΙΚΟΤΗΤΑ Q1	1
ΕΘΝΙΚΟΤΗΤΑ Q1 και Ευρωπαίο/-α	2
Ευρωπαίο/-α και ΕΘΝΙΚΟΤΗΤΑ Q1	3
Μόνο Ευρωπαίο/ α	4
Καμία (ΑΥΘΟΡΜΗΤΑ)	5
Αρνηση (ΑΥΘΟΡΜΗΤΑ)	6
ΔΓ	7

EB79.3 QD5 TREND MODIFIED

QD6a Ποιο από τα παρακάτω πιστεύετε ότι είναι το θετικότερο αποτέλεσμα της ΕΕ; Πρώτον;

(ΔΕΙΞΤΕ ΚΑΡΤΑ - ΔΙΑΒΑΣΤΕ - ΜΟΝΟ ΜΙΑ ΑΠΑΝΤΗΣΗ)

(542-543)

Η ειρήνη μεταξύ των κρατών μελών της ΕΕ	1
Η ελεύθερη διακίνηση των προσώπων, αγαθών και υπηρεσιών μέσα στην Ε.Ε.	2
Το Ευρώ	3
Τα προγράμματα ανταλλαγής φοιτητών όπως το Erasmus (ΕΡΑΣΜΟΥΣ)	4
Η Κοινή Αγροτική Πολιτική	5
Η οικονομική δύναμη της ΕΕ	6
Η πολιτική και διπλωματική επιρροή της ΕΕ στον υπόλοιπο κόσμο	7
Το επίπεδο κοινωνικής πρόνοιας (υγειονομική περίθαλψη, εκπαίδευση, συντάξεις) στην ΕΕ	8
Άλλο (ΑΥΘΟΡΜΗΤΑ)	9
Κανένα ( ΑΥΘΟΡΜΗΤΑ)	10
ΔΓ	11

EB79.3 QD5a

QD6b	Και στη συνέχεια;
------	-------------------

(ΔΕΙΞΤΕ ΚΑΡΤΑ- ΔΙΑΒΑΣΤΕ - ΔΥΝΑΤΟΤΗΤΑ ΠΟΛΛΑΠΛΩΝ ΑΠΑΝΤΗΣΕΩΝ)

(544-554)

Η ειρήνη μεταξύ των κρατών μελών της ΕΕ	1,
Η ελεύθερη διακίνηση των προσώπων, αγαθών και υπηρεσιών μέσα στην Ε.Ε.	2,
Το Ευρώ	3,
Τα προγράμματα ανταλλαγής φοιτητών όπως το Erasmus (ΕΡΑΣΜΟΥΣ)	4,
Η Κοινή Αγροτική Πολιτική	5,
Η οικονομική δύναμη της ΕΕ	6,
Η πολιτική και διπλωματική επιρροή της ΕΕ στον υπόλοιπο κόσμο	7,
Το επίπεδο κοινωνικής πρόνοιας (υγειονομική περίθαλψη, εκπαίδευση, συντάξεις) στην ΕΕ	8,
Άλλο (ΑΥΘΟΡΜΗΤΑ)	9,
Κανένα ( ΑΥΘΟΡΜΗΤΑ)	10,
ΔΓ	11,

EB79.3 QD5b (FILTER MODIFIED)

QD7	Κατά τους τελευταίους 12 μήνες έχετε...;
-----	--

(ΜΙΑ ΑΠΑΝΤΗΣΗ ΑΝΑ ΓΡΑΜΜΗ)

(ΔΙΑΒΑΣΤΕ)	Ναι, αρκετές φορές	Ναι, μια ή δύο φορές	Όχι	ΔΓ
------------	--------------------	----------------------	-----	----

(555)	1	Επισκεφτεί μια άλλη χώρα της Ε.Ε.	1	2	3	4
	2	Διαβάσει ένα βιβλίο, μια εφημερίδα, ή ένα περιοδικό σε άλλη γλώσσα που δεν είναι η μητρική σας	1	2	3	4
(556)						
	3	Συναναστραφεί με ανθρώπους από άλλη χώρα της Ε.Ε.	1	2	3	4
(557)						
	4	Παρακολουθήσει τηλεοπτικά προγράμματα σε γλώσσα άλλη από τη μητρική σας	1	2	3	4
(558)						
	5	Χρησιμοποιήσει το Διαδίκτυο για να αγοράσετε ένα προϊόν ή μια υπηρεσία από άλλη χώρα της ΕΕ	1	2	3	4
(559)						

EB79.3 QD6a

QD8	Για καθένα από τα ακόλουθα επιτεύγματα της Ε'Ε, θα μπορούσατε να μου πείτε εάν ωφεληθήκατε από αυτό ή όχι
-----	---

(ΜΙΑ ΑΠΑΝΤΗΣΗ ΑΝΑ ΓΡΑΜΜΗ)

	(ΔΙΑΒΑΣΤΕ- ΕΝΑΛΛΑΞΤΕ)	Επωφελήθηκα	Δεν επωφελήθηκα	ΔΓ
(560)	1 Κανένα/ λιγότεροι συνοριακοί ελέγχοι όταν ταξιδεύετε στο εξωτερικό	1	2	3
(561)	2 Βελτιωμένα δικαιώματα καταναλωτών όταν αγοράζετε προϊόντα ή υπηρεσίες σε άλλη χώρα της ΕΕ	1	2	3
(562)	3 Φθηνότερα τηλεφωνήματα όταν χρησιμοποιείτε κινητό τηλέφωνο σε άλλη χώρα της ΕΕ	1	2	3
(563)	4 Λήψη ιατρικής βοήθειας σε άλλη χώρα της ΕΕ	1	2	3
(564)	5 Ενισχυμένα δικαιώματα των επιβατών αερομεταφορών στην ΕΕ	1	2	3
(565)	6 Να εργάζεστε σε μια άλλη χώρα της ΕΕ	1	2	3
(566)	7 Να ζείτε σε μια άλλη χώρα της ΕΕ	1	2	3
(567)	8 Να σπουδάζετε σε μια άλλη χώρα της ΕΕ	1	2	3
(568)	9 Λιγότερο ακριβές πτήσεις και μεγαλύτερη ποικιλία αεροπορικών γραμμών	1	2	3

EB79.3 QD7a

QD9	Ποια, κατά την άποψή σας, από τα ακόλουθα ζητήματα είναι αυτά που δημιουργούν σε μεγαλύτερο βαθμό μία αίσθηση κοινότητας μεταξύ των πολιτών της Ευρωπαϊκής Ένωσης;
-----	--

(ΔΕΙΞΤΕ ΚΑΡΤΑ - ΔΙΑΒΑΣΤΕ – ΕΝΑΛΛΑΞΤΕ – ΜΕΧΡΙ 3 ΑΠΑΝΤΗΣΕΙΣ)

	(569-584)
Η ιστορία	1,
Η θρησκεία	2,
Οι αξίες	3,
Η γεωγραφία	4,
Οι γλώσσες	5,
Οι νόμοι	6,
Τα αθλήματα	7,
Οι εφευρέσεις, η επιστήμη και η τεχνολογία	8,
Η οικονομία	9,
Η ιατροφαρμακευτική περίθαλψη, η εκπαίδευση και οι συντάξεις	10,
Η αλληλεγγύη προς τις φτωχότερες περιφέρειες	11,
Ο πολιτισμός	12,
Άλλο (ΑΥΘΟΡΜΗΤΑ)	13,
Κανένα, τέτοιο αίσθημα δεν υφίσταται (ΑΥΘΟΡΜΗΤΑ)	14,
Κανένα (ΑΥΘΟΡΜΗΤΑ)	15,
ΔΓ	16,

EB79.3 QD8 (FILTER MODIFIED)

QD10 Από την ακόλουθη λίστα, ποιες αξίες αντιπροσωπεύουν καλύτερα την ΕΕ;

(ΔΕΙΞΤΕ ΚΑΡΤΑ - ΔΙΑΒΑΣΤΕ - ΜΕΧΡΙ 3 ΑΠΑΝΤΗΣΕΙΣ)

(585-598)

Το κράτος δικαίου	1,
Ο σεβασμός της ανθρώπινης ζωής	2,
Τα ανθρώπινα δικαιώματα	3,
Η ατομική ελευθερία	4,
Η δημοκρατία	5,
Η ειρήνη	6,
Η ισότητα	7,
Η αλληλεγγύη, η στήριξη προς τους άλλους	8,
Η ανεκτικότητα	9,
Η θρησκεία	10,
Η αυτοπραγμάτωση	11,
Ο σεβασμός προς τους άλλους πολιτισμούς	12,
Τίποτε από αυτά (ΑΥΘΟΡΜΗΤΑ)	13,
ΔΓ	14,

EB79.3 QD10 (FILTER MODIFIED)

Η Συνθήκη της Λισσαβόνας τέθηκε σε ισχύ το Δεκέμβριο του 2009. Εισήγαγε την «Πρωτοβουλία των Ευρωπαίων Πολιτών». Η πρωτοβουλία δίνει τη δυνατότητα σε ένα εκατομμύριο πολίτες της ΕΕ να ζητούν από την Ευρωπαϊκή Επιτροπή να προωθήσει μια πρωτοβουλία που τους ενδιαφέρει σε τομέα αρμοδιότητας της ΕΕ.

QD11 Πόσο πιθανόν πιστεύετε ότι είναι να χρησιμοποιήσετε αυτή την Πρωτοβουλία των Ευρωπαίων Πολιτών;

(ΔΕΙΞΤΕ ΚΑΡΤΑ – ΔΙΑΒΑΣΤΕ – ΜΟΝΟ ΜΙΑ ΑΠΑΝΤΗΣΗ)

(599)

Πολύ πιθανό	1
Μάλλον πιθανό	2
Όχι πολύ πιθανό	3
Καθόλου πιθανό	4
ΔΓ	5

EB79.3 QD11



QD12	Και αν πιστεύετε ή όχι ότι μπορείτε να ασκήσετε το δικαίωμά σας, αν θα έπρεπε να το κάνετε, σε ποιους από τους ακόλουθους τομείς θα ήταν πιθανότερο να το χρησιμοποιήσετε αυτή την 'Πρωτοβουλία των Ευρωπαίων Πολιτών';
------	---

(ΔΕΙΞΤΕ ΚΑΡΤΑ – ΔΙΑΒΑΣΤΕ – ΕΝΑΛΛΑΞΤΕ - ΜΕΧΡΙ 5 ΑΠΑΝΤΗΣΕΙΣ)

(600-618)

Εργοδότηση	1,
Περιβάλλον	2,
Συντάξεις	3,
Παιδεία	4,
Αθλητισμός	5,
Διεύρυνση της ΕΕ	6,
Φορολογία	7,
Κινητικότητα των πολιτών της ΕΕ	8,
Κοινή εξωτερική πολιτική και πολιτική ασφαλείας	9,
Η γεωργία	10,
Μετανάστευση	11,
Θέματα σχετικά με την ενέργεια	12,
Εγκληματικότητα	13,
Τρομοκρατία	14,
Προστασία των καταναλωτών	15,
Προβλήματα με την εθνική κυβέρνησή σας	16,
Θεμελιώδη δικαιώματα των πολιτών της ΕΕ	17,
Άλλο (ΑΥΘΟΡΜΗΤΑ)	18,
ΔΓ	19,

EB78.1 QD8

## D. ΕΝΗΜΕΡΩΣΗ ΓΙΑ ΕΥΡΩΠΑΪΚΑ ΠΟΛΙΤΙΚΑ ΘΕΜΑΤΑ

## ΡΩΤΗΣΤΕ ΟΛΟΥΣ

QE1	Γενικά, σε τι βαθμό πιστεύετε ότι οι άνθρωποι στην Κύπρο είναι καλά πληροφορημένοι ή όχι για τα ευρωπαϊκά θέματα;
-----	---

(ΔΙΑΒΑΣΤΕ - ΜΟΝΟ ΜΙΑ ΑΠΑΝΤΗΣΗ)

(639)

Πολύ καλά πληροφορημένοι	1
Αρκετά καλά πληροφορημένοι	2
Όχι πολύ καλά πληροφορημένοι	3
Καθόλου πληροφορημένοι	4
ΔΓ	5

EB78.1 QE1

QE2	Και γενικά, σε τι βαθμό πιστεύετε ότι είστε καλά πληροφορημένος/η για τα ευρωπαϊκά θέματα;
-----	--

(ΔΙΑΒΑΣΤΕ - ΜΟΝΟ ΜΙΑ ΑΠΑΝΤΗΣΗ)

(640)

Πολύ καλά πληροφορημένος /η	1
Αρκετά καλά πληροφορημένος /η	2
Όχι πολύ καλά πληροφορημένος/η	3
Καθόλου πληροφορημένος/η	4
ΔΓ	5

EB78.1 QE2

ΡΩΤΗΣΤΕ ΤΗΝ QE3 ΜΕΧΡΙ ΤΗΝ QE4b ΜΟΝΟ ΣΤΗΝ ΕΕ28 - ΓΙΑ ΤΟΥΣ ΑΛΛΟΥΣ ΠΗΓΑΙΝΕΤΕ ΣΤΗΝ QE5a

QE3 Θα μπορούσατε να μου πείτε σε τι βαθμό...;

(ΔΕΙΞΤΕ ΚΑΡΤΑ ΜΕ ΚΛΙΜΑΚΑ - ΜΙΑ ΑΠΑΝΤΗΣΗ ΑΝΑ ΓΡΑΜΜΗ)

(ΔΙΑΒΑΣΤΕ)	Κάθε μέρα / σχεδόν κάθε μέρα	Δύο ή τρεις φορές τη βδομάδα	Περίπου μια φορά τη βδομάδα	Δύο ή τρεις φορές το μήνα	Λιγότερο συχνά	Ποτέ	Δεν έχω πρόσβαση σε αυτό το μέσο (ΑΥΘΟΡΜΗΤΑ)	ΔΓ
------------	------------------------------	------------------------------	-----------------------------	---------------------------	----------------	------	--	----

(641)	1	Βλέπετε τηλεόραση από συσκευή τηλεόρασης	1	2	3	4	5	6	7	8
(642)	2	Βλέπετε τηλεόραση μέσω Διαδικτύου	1	2	3	4	5	6	7	8
(643)	3	Ακούτε ραδιόφωνο	1	2	3	4	5	6	7	8
(644)	4	Διαβάζετε τον γραπτό Τύπο	1	2	3	4	5	6	7	8
(645)	5	Χρησιμοποιείτε το Διαδίκτυο	1	2	3	4	5	6	7	8
(646)	6	Χρησιμοποιείτε κοινωνικά δίκτυα στο Διαδίκτυο	1	2	3	4	5	6	7	8

EB78.1 QE3

QE4a Από πού βρίσκετε τις περισσότερες ειδήσεις σχετικά με τα εθνικά πολιτικά θέματα; Κατ' αρχάς;

(ΔΕΙΞΤΕ ΚΑΡΤΑ - ΔΙΑΒΑΣΤΕ - ΜΟΝΟ ΜΙΑ ΑΠΑΝΤΗΣΗ)

	(647)
Τηλεόραση	1
Τύπο	2
Ραδιόφωνο	3
Διαδίκτυο	4
Άλλο (ΑΥΘΟΡΜΗΤΑ)	5
Δεν ψάχνετε για ειδήσεις σχετικά με εθνικά πολιτικά θέματα (ΑΥΘΟΡΜΗΤΑ)	6
ΔΓ	7

EB78.1 QE4a

QE4b Κάποια άλλα;

(ΔΕΙΞΤΕ ΚΑΡΤΑ - ΔΙΑΒΑΣΤΕ - ΔΥΝΑΤΟΤΗΤΑ ΠΟΛΛΑΠΛΩΝ ΑΠΑΝΤΗΣΕΩΝ)

(648-654)

Τηλεόραση	1,
Τύπο	2,
Ραδιόφωνο	3,
Διαδίκτυο	4,
Άλλο (ΑΥΘΟΡΜΗΤΑ)	5,
Δεν ψάχνετε για ειδήσεις σχετικά με εθνικά πολιτικά θέματα (ΑΥΘΟΡΜΗΤΑ)	6,
ΔΓ	7,

EB78.1 Q44b

ΡΩΤΗΣΤΕ ΟΛΟΥΣ

QE5a Από πού λαμβάνετε τις περισσότερες ειδήσεις σας για τα ευρωπαϊκά πολιτικά θέματα; Κατ' αρχάς;

(ΔΕΙΞΤΕ ΚΑΡΤΑ - ΔΙΑΒΑΣΤΕ - ΜΟΝΟ ΜΙΑ ΑΠΑΝΤΗΣΗ)

(655)

Από την τηλεόραση	1
Από τον Τύπο	2
Από το ραδιόφωνο	3
Από το διαδίκτυο	4
Άλλο (ΑΥΘΟΡΜΗΤΑ)	5
Δεν ψάχνετε για ειδήσεις για ευρωπαϊκά πολιτικά θέματα (ΑΥΘΟΡΜΗΤΑ)	6
ΔΓ	7

EB78.1 QE5a

QE5b Και μετά;

(ΔΕΙΞΤΕ ΚΑΡΤΑ - ΔΙΑΒΑΣΤΕ - ΔΥΝΑΤΟΤΗΤΑ ΠΟΛΛΑΠΛΩΝ ΑΠΑΝΤΗΣΕΩΝ)

(656-662)

Από την τηλεόραση	1,
Από τον Τύπο	2,
Από το ραδιόφωνο	3,
Από το διαδίκτυο	4,
Άλλο (ΑΥΘΟΡΜΗΤΑ)	5,
Δεν ψάχνετε για ειδήσεις για ευρωπαϊκά πολιτικά θέματα (ΑΥΘΟΡΜΗΤΑ)	6,
ΔΓ	7,

EB78.1 QE5b

ΡΩΤΗΣΤΕ ΤΗΝ QE6 ΜΕΧΡΙ ΤΗΝ QE8 ΜΟΝΟ ΣΤΗΝ ΕΕ28 - ΓΙΑ ΤΟΥΣ ΑΛΛΟΥΣ ΠΗΓΑΙΝΕΤΕ ΣΤΗΝ QE9 - ΡΩΤΗΣΤΕ ΤΗΝ QE6 ΑΝ "ΒΡΙΣΚΕΙ ΠΛΗΡΟΦΟΡΙΕΣ ΣΧΕΤΙΚΑ ΜΕ ΕΘΝΙΚΑ ΠΟΛΙΤΙΚΑ ΘΕΜΑΤΑ ΣΤΟ ΔΙΑΔΙΚΤΥΟ", ΚΩΔΙΚΟΣ 4 ΣΤΗΝ QE4a Ή QE4b - ΓΙΑ ΤΟΥΣ ΑΛΛΟΥΣ ΠΗΓΑΙΝΕΤΕ ΣΤΗΝ QE7

QE6 Ποιους από τους παρακάτω ιστότοπους στο διαδίκτυο χρησιμοποιείτε για να βρίσκετε ειδήσεις σχετικά με τα εθνικά πολιτικά θέματα;

(ΔΕΙΞΤΕ ΚΑΡΤΑ - ΔΙΑΒΑΣΤΕ - ΕΝΑΛΛΑΞΤΕ - ΔΥΝΑΤΟΤΗΤΑ ΠΟΛΛΑΠΛΩΝ ΑΠΑΝΤΗΣΕΩΝ)

(663-670)

Θεσμικούς και επίσημους ιστότοπους (κυβερνητικούς ιστότοπους, κ.τ.λ.)	1,
Ενημερωτικούς ιστότοπους (ιστότοπους από εφημερίδες, ειδησεογραφικά περιοδικά, κ.τ.λ.)	2,
Δίκτυα κοινωνικής δικτύωσης	3,
Ιστολόγια	4,
Ιστότοπους φιλοξενίας βίντεο	5,
Άλλο (ΑΥΘΟΡΜΗΤΑ)	6,
Κανένα (ΑΥΘΟΡΜΗΤΑ)	7,
ΔΓ	8,

EB78.1 QE6 (FILTER MODIFIED)

ΕΕ28: ΡΩΤΗΣΤΕ ΤΗΝ QE7 ΑΝ "ΒΡΙΣΚΕΙ ΠΛΗΡΟΦΟΡΙΕΣ ΣΧΕΤΙΚΑ ΜΕ ΕΥΡΩΠΑΪΚΑ ΠΟΛΙΤΙΚΑ ΘΕΜΑΤΑ ΣΤΟ ΔΙΑΔΙΚΤΥΟ", ΚΩΔΙΚΟΣ 4 ΣΤΗΝ QE5a Ή QE5b - ΓΙΑ ΤΟΥΣ ΑΛΛΟΥΣ ΠΗΓΑΙΝΕΤΕ ΣΤΗΝ QE8

QE7 Ποιους από τους παρακάτω ιστότοπους στο διαδίκτυο χρησιμοποιείτε για να βρίσκετε ειδήσεις σχετικά με ευρωπαϊκά πολιτικά θέματα;

(ΔΕΙΞΤΕ ΚΑΡΤΑ - ΔΙΑΒΑΣΤΕ - ΕΝΑΛΛΑΞΤΕ - ΔΥΝΑΤΟΤΗΤΑ ΠΟΛΛΑΠΛΩΝ ΑΠΑΝΤΗΣΕΩΝ)

(671-678)

Θεσμικούς και επίσημους ιστότοπους (κυβερνητικούς ιστότοπους, κ.τ.λ.)	1,
Ενημερωτικούς ιστότοπους (ιστότοπους από εφημερίδες, ειδησεογραφικά περιοδικά, κ.τ.λ.)	2,
Δίκτυα κοινωνικής δικτύωσης	3,
Ιστολόγια	4,
Ιστότοπους φιλοξενίας βίντεο	5,
Άλλο (ΑΥΘΟΡΜΗΤΑ)	6,
Κανένα (ΑΥΘΟΡΜΗΤΑ)	7,
ΔΓ	8,

EB78.1 QE7

ΕΕ28: ΡΩΤΗΣΤΕ ΤΗΝ QE8 ΑΝ "ΧΡΗΣΙΜΟΠΟΙΕΙ ΤΟ ΔΙΑΔΙΚΤΥΟ", ΚΩΔΙΚΟΙ 1 ΕΩΣ 5 ΣΤΗΝ QE3.2 Ή QE3.5 - ΓΙΑ ΤΟΥΣ ΑΛΛΟΥΣ ΠΗΓΑΙΝΕΤΕ ΣΤΗΝ QE9

QE8	Ποια από αυτές τις δύο δηλώσεις σχετικά με το διαδίκτυο είναι πιο κοντά στην άποψή σας;
-----	---

(ΔΙΑΒΑΣΤΕ - ΕΝΑΛΛΑΞΤΕ - ΜΟΝΟ ΜΙΑ ΑΠΑΝΤΗΣΗ)

(679)

Εμπιστεύεστε τους θεσμικούς και επίσημους ιστότοπους περισσότερο από άλλους ιστότοπους	1
Εμπιστεύεστε τους θεσμικούς και επίσημους ιστότοπους λιγότερο από άλλους ιστότοπους	2
Δεν διαχωρίζετε τους θεσμικούς και επίσημους ιστότοπους από άλλους ιστότοπους (ΑΥΘΟΡΜΗΤΑ)	3
Δεν εμπιστεύεστε όσα υπάρχουν στο διαδίκτυο (ΑΥΘΟΡΜΗΤΑ)	4
ΔΓ	5

EB78.1 QE8

ΡΩΤΗΣΤΕ ΟΛΟΥΣ

QE9	Όταν ψάχνετε για πληροφορίες για την ΕΕ, τις πολιτικές της, τους θεσμούς της, ποιες από τις ακόλουθες πηγές χρησιμοποιείτε;
-----	---

(ΔΕΙΞΤΕ ΚΑΡΤΑ- ΔΙΑΒΑΣΤΕ - ΔΥΝΑΤΟΤΗΤΑ ΠΟΛΛΑΠΛΩΝ ΑΠΑΝΤΗΣΕΩΝ)

(680-691)

Παρακολούθηση συνεδρίων, ομιλιών, συναντήσεων	1,
Συζητήσεις με συγγενείς, φίλους, συναδέλφους	2,
Ημερήσιες εφημερίδες	3,
Άλλες εφημερίδες, περιοδικά	4,
Τηλεόραση	5,
Ραδιόφωνο	6,
Διαδίκτυο	7,
Βιβλία, μπροσούρες, ενημερωτικά φυλλάδια	8,
Τηλέφωνο (Γραμμές πληροφόρησης, Europe Direct, κλπ)	9,
Άλλο (ΑΥΘΟΡΜΗΤΑ)	10,
Ουδέποτε ψάχνω για τέτοιες πληροφορίες, δεν ενδιαφέρομαι (ΑΥΘΟΡΜΗΤΑ)	11,
ΔΞ	12,

EB78.1 QE9

ΡΩΤΗΣΤΕ ΤΗΝ QE10 ΜΕΧΡΙ ΤΗΝ QE13 ΜΟΝΟ ΣΤΗΝ ΕΕ28 - ΓΙΑ ΤΟΥΣ ΑΛΛΟΥΣ ΠΗΓΑΙΝΕΤΕ ΣΤΑ ΔΗΜΟΓΡΑΦΙΚΑ

QE10 Γενικά, νομίζετε ότι η/το/ ο/ οι κυπριακή/ ό/ ός/ ές... μιλά/ούν πάρα πολύ, όσο πρέπει ή πάρα πολύ λίγο για την Ευρωπαϊκή Ένωση;

(ΜΙΑ ΑΠΑΝΤΗΣΗ ΑΝΑ ΓΡΑΜΜΗ)

	(ΔΙΑΒΑΣΤΕ)	Πάρα πολύ	Όσο πρέπει	Πάρα πολύ λίγο	ΔΞ
(692)	1 Τηλεόραση	1	2	3	4
(693)	2 Ραδιόφωνο	1	2	3	4
(694)	3 Τύπος	1	2	3	4
(695)	4 Ιστοσελίδες	1	2	3	4

EB78.1 QE10 (FILTER MODIFIED)

QE11 Νομίζετε ότι η/το/ ο/ οι κυπριακή/ ό/ ός/ ές ... παρουσιάζει/ουν την ΕΕ πάρα πολύ θετικά, αντικειμενικά ή πάρα πολύ αρνητικά;

(ΜΙΑ ΑΠΑΝΤΗΣΗ ΑΝΑ ΓΡΑΜΜΗ)

	(ΔΙΑΒΑΣΤΕ)	Πάρα πολύ θετικά	Αντικειμενι κά	Πάρα πολύ αρνητικά	ΔΞ
(696)	1 Τηλεόραση	1	2	3	4
(697)	2 Ραδιόφωνο	1	2	3	4
(698)	3 Τύπος	1	2	3	4
(699)	4 Ιστοσελίδες	1	2	3	4

EB78.1 QE11 (FILTER MODIFIED)

QE12	Σε ποιους από τους παρακάτω ιστότοπους θα το θεωρούσατε χρήσιμο να υπάρχουν πληροφορίες σχετικά με την ΕΕ;
------	--

(ΔΕΙΞΤΕ ΚΑΡΤΑ - ΔΙΑΒΑΣΤΕ - ΕΝΑΛΛΑΞΤΕ - ΔΥΝΑΤΟΤΗΤΑ ΠΟΛΛΑΠΛΩΝ ΑΠΑΝΤΗΣΕΩΝ)

(700-707)

Θεσμικούς και επίσημους ιστότοπους (κυβερνητικούς ιστότοπους, κ.τ.λ.)	1,
Ενημερωτικούς ιστότοπους (ιστότοπους από εφημερίδες, ειδησεογραφικά περιοδικά, κ.τ.λ.)	2,
Δίκτυα κοινωνικής δικτύωσης	3,
Ιστολόγια	4,
Ιστότοπους φιλοξενίας βίντεο	5,
Άλλο (ΑΥΘΟΡΜΗΤΑ)	6,
Κανένα (ΑΥΘΟΡΜΗΤΑ)	7,
ΔΓ	8,

EB78.1 QE12 (FILTER MODIFIED)

QE13	Άσχετα αν συμμετέχετε σε κοινωνικά δίκτυα στο Διαδίκτυο ή όχι (ιστοσελίδες κοινωνικής δικτύωσης, ιστολόγια, ιστοσελίδες φιλοξενίας βίντεο), παρακαλώ πείτε μου κατά πόσο συμφωνείτε απολύτως, τείνετε να συμφωνείτε, τείνετε να διαφωνείτε ή διαφωνείτε κάθετα με κάθε μία από τις ακόλουθες δηλώσεις.
------	--

(ΔΕΙΞΤΕ ΚΑΡΤΑ ΜΕ ΚΛΙΜΑΚΑ - ΜΙΑ ΑΠΑΝΤΗΣΗ ΑΝΑ ΓΡΑΜΜΗ)

	(ΔΙΑΒΑΣΤΕ - ΕΝΑΛΛΑΞΤΕ)	Συμφωνώ απόλυτα	Τείνω να συμφωνώ	Τείνω να διαφωνώ	Διαφωνώ κάθετα	ΔΓ
--	------------------------	--------------------	---------------------	---------------------	-------------------	----

(708)

1	Τα κοινωνικά δίκτυα στο Διαδίκτυο είναι ένας σύγχρονος τρόπος να μένει κανείς ενήμερος για τα πολιτικά ζητήματα	1	2	3	4	5
---	---	---	---	---	---	---

(709)

2	Η ενημέρωση για τα πολιτικά ζητήματα από τα κοινωνικά δίκτυα στο Διαδίκτυο δεν είναι αξιόπιστη	1	2	3	4	5
---	--	---	---	---	---	---

(710)

3	Τα κοινωνικά δίκτυα στο Διαδίκτυο μπορούν να κάνουν τους ανθρώπους να ενδιαφερθούν για τα πολιτικά ζητήματα	1	2	3	4	5
---	---	---	---	---	---	---

(711)

4	Τα κοινωνικά δίκτυα στο Διαδίκτυο είναι ένας καλός τρόπος να πεις τη γνώμη σου για τα πολιτικά θέματα	1	2	3	4	5
---	---	---	---	---	---	---

EB78.1 QE13 (FILTER MODIFIED)



ΡΩΤΗΣΤΕ ΟΛΟΥΣ

ΟΧΙ ΕΡΩΤΗΣΕΙΣ D4 ΕΩΣ D6

D7	Μπορείτε να μου δώσετε το γράμμα που ανταποκρίνεται καλύτερα στην παρούσα κατάστασή σας;
----	--

(ΔΕΙΞΤΕ ΚΑΡΤΑ - ΔΙΑΒΑΣΤΕ - ΜΟΝΟ ΜΙΑ ΑΠΑΝΤΗΣΗ)

(736-737)

ΠΑΝΤΡΕΜΕΝΟΣ/Η Ή ΞΑΝΑ ΠΑΝΤΡΕΜΕΝΟΣ/Η	
Ζει χωρίς παιδιά	1
Ζει μαζί με τα παιδιά από αυτό το γάμο	2
Ζει μαζί με τα παιδιά από προηγούμενο γάμο	3
Ζει μαζί με τα παιδιά από αυτό το γάμο και από προηγούμενο γάμο	4
ΕΛΕΥΘΕΡΟΣ/Η ΖΕΙ ΜΕ ΣΥΝΤΡΟΦΟ	
Ζει χωρίς παιδιά	5
Ζει μαζί με τα παιδιά από αυτή την συμβίωση	6
Ζει μαζί με τα παιδιά από προηγούμενη συμβίωση	7
Ζει μαζί με τα παιδιά από αυτή τη συμβίωση και από προηγούμενη συμβίωση	8
ΕΛΕΥΘΕΡΟΣ/Η	
Ζει χωρίς παιδιά	9
Ζει μαζί με παιδιά	10
ΔΙΑΖΕΥΓΜΕΝΟΣ/Η Ή ΣΕ ΔΙΑΣΤΑΣΗ	
Ζει χωρίς παιδιά	11
Ζει μαζί με παιδιά	12
ΧΗΡΟΣ/Α	
Ζει χωρίς παιδιά	13
Ζει μαζί με παιδιά	14
Άλλο (ΑΥΘΟΡΜΗΤΑ)	15
Άρνηση (ΑΥΘΟΡΜΗΤΑ)	16

EB79.5 D7

D8	Πόσο χρονών ήσασταν όταν σταματήσατε την πλήρη φοίτησή σας σε εκπαιδευτικό ίδρυμα;
----	--

(ΕΡ: ΑΝ "ΑΚΟΜΗ ΦΟΙΤΑ", ΚΩΔΙΚΟΠΟΙΗΣΤΕ '00' - ΑΝ "ΚΑΘΟΛΟΥ ΜΟΡΦΩΣΗ" ΚΩΔΙΚΟΠΟΙΗΣΤΕ '01' - ΑΝ "ΑΡΝΗΣΗ" ΚΩΔΙΚΟΠΟΙΗΣΤΕ '98' - ΑΝ "ΔΓ" ΚΩΔΙΚΟΠΟΙΗΣΤΕ '99')

(738-739)

--	--

EB79.5 D8

ΔΕΝ ΥΠΑΡΧΕΙ ΕΡΩΤΗΣΗ D9

D10 ΦΥΛΟ

(740)

Αντρας 1

Γυναίκα 2

EB79.5 D10

D11 Πόσων χρονών είστε;

(741-742)

--	--

EB79.5 D11

ΔΕΝ ΥΠΑΡΧΟΥΝ ΕΡΩΤΗΣΕΙΣ D12 ΜΕΧΡΙ D14

ΡΩΤΗΣΤΕ ΤΗΝ D15b ΜΟΝΟ ΕΑΝ "ΤΩΡΑ ΔΕΝ ΕΡΓΑΖΕΤΑΙ ΜΕ ΑΜΟΙΒΗ" - ΚΩΔΙΚΟΙ 1 ΜΕΧΡΙ 4 ΣΤΗΝ D15a

D15a Ποιο είναι το επάγγελμά σας τώρα;

D15b Μήπως εργαζόσασταν με αμοιβή στο παρελθόν; Ποιο ήταν το τελευταίο επάγγελμά σας;

	(743-744)	(745-746)
	D15a	D15b
	ΥΦΙΣΤΑΜΕΝΟ ΕΠΑΓΓΕΛΜΑ	ΠΡΟΗΓΟΥΜΕΝΟ ΕΠΑΓΓΕΛΜΑ
ΔΕΝ ΕΡΓΑΖΕΤΑΙ		
Υπεύθυνος/η για τα συνηθισμένα ψώνια και τη φροντίδα του σπιτιού, ή χωρίς δουλειά, μη εργαζόμενος/η	1	
Μαθητής /φοιτητής	2	
Άνεργος ή προσωρινά μη εργαζόμενος/η	3	
Συνταξιούχος ή ανήμπορος/η να εργαστεί λόγω ασθένειας	4	
ΑΥΤΟΕΡΓΟΔΟΤΟΥΜΕΝΟΣ/Η		
Γεωργοκτηνοτρόφος	5	5
Ψαράς	6	6
Επαγγελματίας (δικηγόρος, γιατρός, λογιστής, αρχιτέκτονας, κλπ)	7	7
Ιδιοκτήτης καταστήματος, βιοτέχνης, άλλος αυτοεργοδοτούμενος	8	8
Επιχειρηματίας, ιδιοκτήτης (αποκλειστικός ή μέτοχος) εταιρείας	9	9
ΕΡΓΟΔΟΤΟΥΜΕΝΟΣ		
Εργοδοτούμενος επαγγελματίας (εργοδοτούμενος γιατρός, δικηγόρος, λογιστής, αρχιτέκτονας)	10	10
Γενική Διεύθυνση, διευθυντής ή ανώτερα διευθυντικά στελέχη (Διευθύνοντες Σύμβουλοι, Γενικοί Διευθυντές, άλλα διευθυντικά στελέχη)	11	11
Μέση διεύθυνση, άλλες διευθύνσεις (τμηματάρχες, νεαρά διευθυντικά στελέχη, δάσκαλοι/ καθηγητές, τεχνικοί)	12	12
Υπάλληλοι ασχολούμενοι κυρίως με γραφειακή εργασία	13	13
Υπάλληλοι μη ασχολούμενοι με γραφειακή εργασία, αλλά που ταξιδεύουν (πωλητές/ πλασιέ, οδηγοί...)	14	14
Υπάλληλοι, μη ασχολούμενοι με γραφειακή εργασία, αλλά σε υπηρεσίες (νοσοκομεία, εστιατόρια, αστυνομία, πυροσβέστες...)	15	15
Επιθεωρητές / Επιστάτες	16	16
Ειδικευμένοι εργάτες ασχολούμενοι με χειρωνακτική εργασία	17	17
Άλλοι (ανειδίκευτοι) εργάτες ασχολούμενοι με χειρωνακτική εργασία, οικιακοί βοηθοί	18	18

ΟΥΔΕΠΟΤΕ ΑΣΚΗΣΑΝ ΕΠΑΓΓΕΛΜΑ ΕΠΙ ΠΛΗΡΩΜΗ		19
--	--	----

EB79.5 D15a D15b

ΔΕΝ ΥΠΑΡΧΟΥΝ ΕΡΩΤΗΣΕΙΣ D16-D24

D25 Θα λέγατε ότι ζείτε σε...;

(ΔΙΑΒΑΣΤΕ)

(747)

Αγροτική περιοχή ή χωριό	1
Μικρή ή μεσαίου μεγέθους πόλη	2
Μεγάλη πόλη	3
ΔΓ	4

EB79.5 D25

ΔΕΝ ΥΠΑΡΧΟΥΝ ΕΡΩΤΗΣΕΙΣ D26-D39

D40a Μπορείτε να μου πείτε πόσα άτομα 15 χρονών και πάνω κατοικούν στο νοικοκυριό σας, συμπεριλαμβανομένου του εαυτού σας;

(ΕΡΕΥΝΗΤΗ: ΔΙΑΒΑΣΤΕ - ΚΑΤΑΓΡΑΨΤΕ)

(748-749)

--	--

EB79.5 D40a

D40b Μπορείτε να μου πείτε πόσα παιδιά κάτω των 10 χρονών κατοικούν στο νοικοκυριό σας;

(ΕΡΕΥΝΗΤΗ: ΔΙΑΒΑΣΤΕ - ΚΑΤΑΓΡΑΨΤΕ)

(750-751)

--	--

EB79.5 D40b

D40c Μπορείτε να μου πείτε πόσα παιδιά από 10 μέχρι 14 χρονών κατοικούν στο νοικοκυριό σας;

(ΕΡΕΥΝΗΤΗ: ΔΙΑΒΑΣΤΕ - ΚΑΤΑΓΡΑΨΤΕ)

(752-753)

--	--

EB79.5 D40c

ΔΕΝ ΥΠΑΡΧΟΥΝ ΕΡΩΤΗΣΕΙΣ D41 ΕΩΣ D45

D46 Ποια από τα ακόλουθα αγαθά έχετε;

(ΔΕΙΞΤΕ ΚΑΡΤΑ - ΔΙΑΒΑΣΤΕ - ΔΥΝΑΤΟΤΗΤΑ ΠΟΛΛΑΠΛΩΝ ΑΠΑΝΤΗΣΕΩΝ)

(754-763)

Τηλεόραση	1,
Συσκευή αναπαραγωγής DVD	2,
Συσκευή αναπαραγωγής μουσικών CD	3,
Ηλεκτρονικό Υπολογιστή	4,
Πρόσβαση στο διαδίκτυο στο σπίτι	5,
Αυτοκίνητο	6,
Διαμέρισμα / σπίτι το οποίο έχετε αποπληρώσει	7,
Διαμέρισμα/ σπίτι το οποίο ακόμα αποπληρώνετε	8,
Τίποτα ( ΑΥΘΟΡΜΗΤΑ)	9,
ΔΓ	10,

EB79.5 D46

ΔΕΝ ΥΠΑΡΧΟΥΝ ΕΡΩΤΗΣΕΙΣ D47 ΩΣ D59

D60 Στη διάρκεια των τελευταίων δώδεκα μηνών, θα λέγατε ότι δυσκολευόσασταν να πληρώσετε τους λογαριασμούς σας στο τέλος του μήνα...;

(ΔΕΙΞΤΕ ΚΑΡΤΑ - ΔΙΑΒΑΣΤΕ - ΜΟΝΟ ΜΙΑ ΑΠΑΝΤΗΣΗ)

(764)

Τις περισσότερες φορές	1
Μερικές Φορές	2
Σχεδόν ποτέ /Ποτέ	3
ΑΡΝΗΣΗ (ΑΥΘΟΡΜΗΤΑ)	4

EB79.5 D60

D61	Στην ακόλουθη κλίμακα, το σκαλί «1» αντιστοιχεί στο «κατώτατο επίπεδο της κοινωνίας» και το σκαλί «10» στο «υψηλότερο επίπεδο της κοινωνίας». Μπορείτε να μου πείτε σε ποιο σκαλί θα τοποθετούσατε τον εαυτό σας;
-----	---

(ΔΕΙΞΤΕ ΚΑΡΤΑ – ΔΙΑΒΑΣΤΕ – ΜΙΑ ΑΠΑΝΤΗΣΗ ΜΟΝΟ)

(765-766)

1 Το κατώτατο επίπεδο της κοινωνίας	1
2	2
3	3
4	4
5	5
6	6
7	7
8	8
9	9
10 Το υψηλότερο επίπεδο της κοινωνίας	10
ΑΡΝΗΣΗ (ΑΥΘΟΡΜΗΤΑ)	11

EB79.5 D61

D62	Μπορείτε να μου πείτε αν...;
-----	------------------------------

(ΔΕΙΞΤΕ ΚΑΡΤΑ ΜΕ ΚΛΙΜΑΚΑ - ΜΙΑ ΑΠΑΝΤΗΣΗ ΑΝΑ ΦΡΑΣΗ)

(ΔΙΑΒΑΣΤΕ)	Κάθε μέρα ή σχεδόν κάθε μέρα	Δύο ή τρεις φορές τη βδομάδα	Περίπου μια φορά τη βδομάδα	Μια ή δύο φορές το μήνα	Λιγότερο συχνά	Ποτέ	Καμία πρόσβαση στο Διαδίκτυο (ΑΥΘΟΡΜΗΤΑ)
------------	------------------------------	------------------------------	-----------------------------	-------------------------	----------------	------	--

(767)

1	Χρησιμοποιείτε το Διαδίκτυο στο σπίτι, στην κατοικία σας	1	2	3	4	5	6	7
2	Χρησιμοποιείτε το Διαδίκτυο στο χώρο εργασίας σας	1	2	3	4	5	6	7
3	Χρησιμοποιείτε το Διαδίκτυο κάπου αλλού (σχολείο, πανεπιστήμιο, Ίντερνέτ καφέ, κλπ.)	1	2	3	4	5	6	7

EB79.5 D62

ΡΩΤΗΣΤΕ ΤΗΝ D63 ΜΟΝΟ ΣΤΗΝ ΕΕ28

D63 Θεωρείτε ότι εσείς και το νοικοκυριό σας ανήκετε...;

(ΔΕΙΞΤΕ ΚΑΡΤΑ - ΔΙΑΒΑΣΤΕ - ΜΟΝΟ ΜΙΑ ΑΠΑΝΤΗΣΗ)

(770)

Στην εργατική τάξη της κοινωνίας	1
Στη μεσαία τάξη της κοινωνίας	2
Στην υψηλότερη τάξη της κοινωνίας	3
Άλλο (ΑΥΘΟΡΜΗΤΑ)	4
Τίποτα ( ΑΥΘΟΡΜΗΤΑ)	5
ΑΡΝΗΣΗ (ΑΥΘΟΡΜΗΤΑ)	6
ΔΓ	7

EB79.5 D63

## INTERVIEW PROTOCOLE

P1 ΗΜΕΡΟΜΗΝΙΑ ΣΥΝΕΝΤΕΥΞΗΣ

(791-792)

(793-794)

		ΗΜΕΡΑ
--	--	-------

		ΜΗΝΑΣ
--	--	-------

EB79.5 P1

P2 ΩΡΑ ΕΝΑΡΞΗΣ ΤΗΣ ΣΥΝΕΝΤΕΥΞΗΣ

(ΕΡΕΥΝΗΤΗ: - ΧΡΗΣΙΜΟΠΟΙΕΙΣΤΕ 24ΩΡΗ ΕΝΔΕΙΞΗ ΤΗΣ ΩΡΑΣ)

(795-796)

(797-798)

		ΩΡΑ
--	--	-----

		ΛΕΠΤΑ
--	--	-------

EB79.5 P2

P3 ΔΙΑΡΚΕΙΑ ΤΗΣ ΣΥΝΕΝΤΕΥΞΗΣ ΣΕ ΛΕΠΤΑ

(799-801)

		ΛΕΠΤΑ
--	--	-------

EB79.5 P3

P4 Αριθμός ατόμων που ήταν παρόντα κατά τη διάρκεια της συνέντευξης, συμπεριλαμβανομένου του ερευνητή

(802)

Δύο (Ερευνητής και ερωτώμενος)	1
--------------------------------	---

Τρεις	2
-------	---

Τέσσερις	3
----------	---

Πέντε ή περισσότεροι	4
----------------------	---

EB79.5 P4

P5 Συνεργασία Ερωτώμενου

(803)

Εξαιρετική	1
------------	---

Καλή	2
------	---

Μέτρια	3
--------	---

Κακή	4
------	---

EB79.5 P5

P6 Μέγεθος περιοχής

(ΚΩΔΙΚΟΙ ΠΕΡΙΟΧΗΣ)

(804-805)

--	--

EB79.5 P6



P7	Περιοχή								
	(ΚΩΔΙΚΟΙ ΠΕΡΙΟΧΗΣ)								
	(806-807)								
	<table border="1"><tr><td></td><td></td></tr></table>								
	EB79.5 P7								
P8	Ταχυδρομικός κώδικας								
	(808-815)								
	<table border="1"><tr><td></td><td></td><td></td><td></td><td></td><td></td><td></td><td></td></tr></table>								
	EB79.5 P8								
P9	Αριθμός σημείου έναρξης								
	(816-823)								
	<table border="1"><tr><td></td><td></td><td></td><td></td><td></td><td></td><td></td><td></td></tr></table>								
	EB79.5 P9								
P10	Αριθμός ερευνητή								
	(824-831)								
	<table border="1"><tr><td></td><td></td><td></td><td></td><td></td><td></td><td></td><td></td></tr></table>								
	EB79.5 P10								
P11	ΑΦΗΣΤΕ ΚΕΝΟ								
	(832-839)								
	<table border="1"><tr><td></td><td></td><td></td><td></td><td></td><td></td><td></td><td></td></tr></table>								
	EB79.5 P11								
	ΔΕΝ ΥΠΑΡΧΕΙ ΕΡΩΤΗΣΗ P12								
	ΡΩΤΗΣΤΕ ΜΟΝΟ ΣΕ LU, BE, ES, FI, EE, LV, MT, TR ΚΑΙ MK								

ΝΑ ΡΩΤΗΘΕΙ ΑΜΕΣΩΣ ΜΕΤΑ ΤΑ ΔΗΜΟΓΡΑΦΙΚΑ

MS1 Έχετε λογαριασμό στο...

(ΜΙΑ ΑΠΑΝΤΗΣΗ ΑΝΑ ΓΡΑΜΜΗ)

(ΔΙΑΒΑΣΤΕ) Ναι Όχι ΔΓ

(881)	1	Facebook	1	2	3
(882)	2	Twitter	1	2	3
(883)	3	Linkedin	1	2	3
(884)	4	Google+	1	2	3

EB79.4 MS1

ΡΩΤΗΣΤΕ ΤΗΝ MS2 ΓΙΑ ΚΑΘΕ ΚΟΙΝΩΝΙΚΟ ΜΕΣΟ ΠΟΥ ΧΡΗΣΙΜΟΠΟΙΕΙΤΑΙ, ΚΩΔΙΚΟΣ 1 ΣΤΑ ΣΤΟΙΧΕΙΑ 1 ΕΩΣ 4 ΣΤΗΝ MS1

MS2 Πόσο συχνά χρησιμοποιείτε...;

(ΔΕΙΞΤΕ ΚΑΡΤΑ ΜΕ ΚΛΙΜΑΚΑ - ΜΙΑ ΑΠΑΝΤΗΣΗ ΑΝΑ ΓΡΑΜΜΗ)

(ΔΙΑΒΑΣΤΕ)	Κάθε μέρα ή σχεδόν κάθε μέρα	Δύο ή τρεις φορές τη βδομάδα	Περίπου μια φορά τη βδομάδα	Δύο ή τρεις φορές το μήνα	Λιγότερο συχνά	Ποτέ	ΔΓ
------------	------------------------------	------------------------------	-----------------------------	---------------------------	----------------	------	----

(885)	1	Facebook	1	2	3	4	5	6	7
(886)	2	Twitter	1	2	3	4	5	6	7
(887)	3	Linkedin	1	2	3	4	5	6	7
(888)	4	Google+	1	2	3	4	5	6	7

EB79.4 MS2