



Eurobaromètre Standard 80

L'OPINION PUBLIQUE DANS L'UNION EUROPEENNE Automne 2013

RAPPORT NATIONAL

BELGIQUE

Ce sondage a été commandé et coordonné par la Commission européenne,
Direction générale Communication

Ce rapport a été réalisé pour la Représentation de la Commission européenne en Belgique.

Le présent document ne représente pas le point de vue de la Commission européenne.
Les interprétations et les opinions qu'il contient n'engagent que les auteurs.

Eurobaromètre Standard 80 / Automne 2013 – TNS Opinion & Social

TABLE DES MATIERES

INTRODUCTION

I. LES BELGES FACE A LA CRISE ECONOMIQUE

- 1.1. Des préoccupations en premier lieu économiques
- 1.2. L'évaluation de la situation économique

II. L'EUROPE DANS LA CRISE POUR LES BELGES

- 2.1. La confiance dans l'Union européenne et son avenir
- 2.2. L'Union économique et monétaire et l'euro
- 2.3. La sortie de crise de l'Europe

III. LA CITOYENNETE EUROPEENNE DES BELGES

- 3.1. Les Belges, des citoyens européens
- 3.2. Les Belges et leurs droits

CONCLUSION

INTRODUCTION

Ce rapport présente les résultats obtenus dans le cadre de l'Eurobaromètre Standard 80.1 réalisé en Belgique en novembre 2013. Comme cela est le cas lors de chaque vague de l'Eurobaromètre Standard, les citoyens ont été invités à s'exprimer à propos de leur situation personnelle, de la situation socio-économique de leur pays à part entière et au sein de l'Union européenne (UE). Ils ont fait part de leurs attentes à moyen terme, au niveau personnel, mais aussi à l'égard de la situation de leur pays et de l'UE.

Dans un contexte toujours marqué par les effets de la crise financière et économique, une part importante de l'enquête porte sur ces questions et amène les répondants à juger la situation économique et à évaluer les mesures prises par l'UE. Ainsi, si les Belges considèrent que le **chômage est le principal problème** auquel leur pays doit faire face, ils **évaluent plus positivement leur situation économique personnelle que la situation économique de leur pays**. Les évaluations sur la situation économique des Belges sont **plus positives que celles de leurs concitoyens des autres pays européens** et ils sont **plus optimistes** quant à l'avenir. Les Belges ont également une **image positive de l'Union européenne** et jugent favorablement son action dans la crise. La citoyenneté trouve également une place de choix parmi les questions posées : les Belges se **sentent citoyens européens** et considèrent que **leur voix compte dans l'Union européenne**.

Le présent rapport couvrira donc les sujets liés à la crise économique et à la citoyenneté européenne des Belges. Les résultats généraux et l'annexe méthodologique ont été publiés en ligne et sont disponibles à l'adresse suivante : http://ec.europa.eu/public_opinion/archives/eb/eb80/eb80_fr.htm

Note : Les diverses opinions recueillies en Belgique auprès d'un échantillon de 1063 personnes sont exposées de manière comparée dans le rapport qui suit. Ce faisant, des références sont faites aux résultats obtenus à l'échelle européenne ainsi qu'à ceux enregistrés précédemment en Belgique lors de la vague 78.1 (automne 2012) et de la vague 79.3 (printemps 2013)¹ afin de mesurer d'éventuelles évolutions. Les principales tendances qui émergent de l'analyse des opinions sont consignées en conclusion du rapport. En annexe du rapport, les spécifications techniques relatives à l'enquête ainsi qu'un exemplaire du questionnaire utilisé sont mis à la disposition du lecteur.

¹ Pour ces deux vagues, les rapports nationaux pour la Belgique sont respectivement disponibles en français aux adresses suivantes : http://ec.europa.eu/public_opinion/archives/eb/eb78/eb78_be_fr_nat.pdf et http://ec.europa.eu/public_opinion/archives/eb/eb79/eb79_fr.htm

I. LES BELGES FACE A LA CRISE ECONOMIQUE

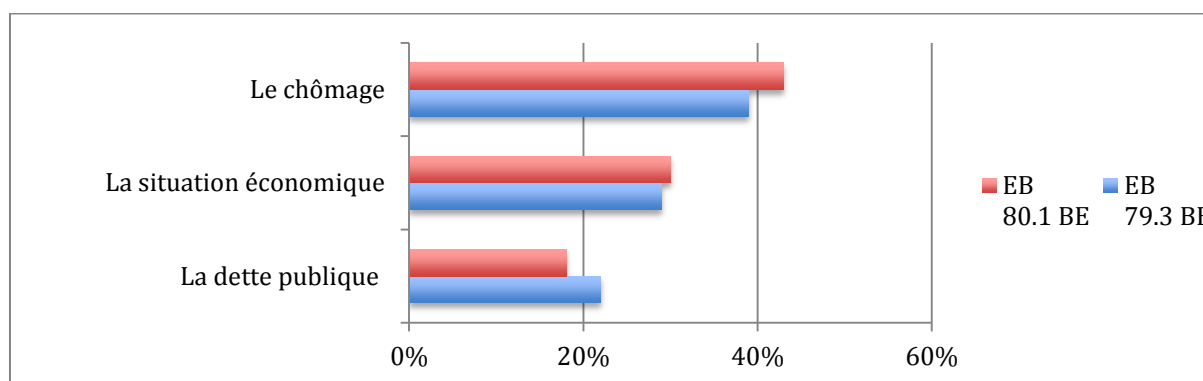
- Les principaux problèmes de la Belgique selon les sondés sont le chômage, la situation économique et la dette publique.
- Les Belges évaluent plus positivement leur situation économique personnelle que la situation économique nationale et européenne.
- Les évaluations des Belges sur leur situation économique personnelle, sur l'économie nationale et européenne à l'automne 2013 sont plus positives qu'au printemps 2013 et que celles des Européens dans leur ensemble.
- Les Belges interrogés sont plus nombreux que leurs concitoyens européens et que lors de la consultation précédente (printemps 2013) à penser que leur situation personnelle, l'économie nationale et européenne vont se stabiliser au cours des douze prochains mois.
- 83% des Belges estiment que les mesures pour réduire le déficit et la dette publique ne peuvent pas être retardées.

1.1. Des préoccupations en premier lieu économiques

Sondés à l'automne 2013, **43% des Belges déclarent que le chômage est le principal problème auquel leur pays doit faire face**. Ils rejoignent l'ensemble des Européens interrogés (49%), quoiqu'à un niveau moins élevé (différence de 6 points). En revanche, les répondants belges se distinguent des autres Européens car le chômage est devenu un problème plus important pour la Belgique selon eux depuis l'enquête conduite au printemps 2013 (+ 4 points), tandis qu'il est devenu un problème moins important pour les Européens dans leur ensemble (- 2 points).

Comme l'ensemble des répondants européens, la situation économique de leur pays est le **deuxième problème pour les Belges interrogés** (30%, UE28 : 33%). **Ceux-ci se distinguent de leurs concitoyens européens en identifiant en 2013 la dette publique comme le troisième problème principal** de leur pays (18%), alors qu'il s'agit de l'inflation pour l'ensemble des répondants européens (20%). Il est à noter que cette hiérarchie des principaux problèmes de la Belgique est stable dans le temps.

QA4a A votre avis, quels sont les deux problèmes les plus importants auxquels doit faire face la Belgique actuellement ? (MAX. 2 REPONSES)



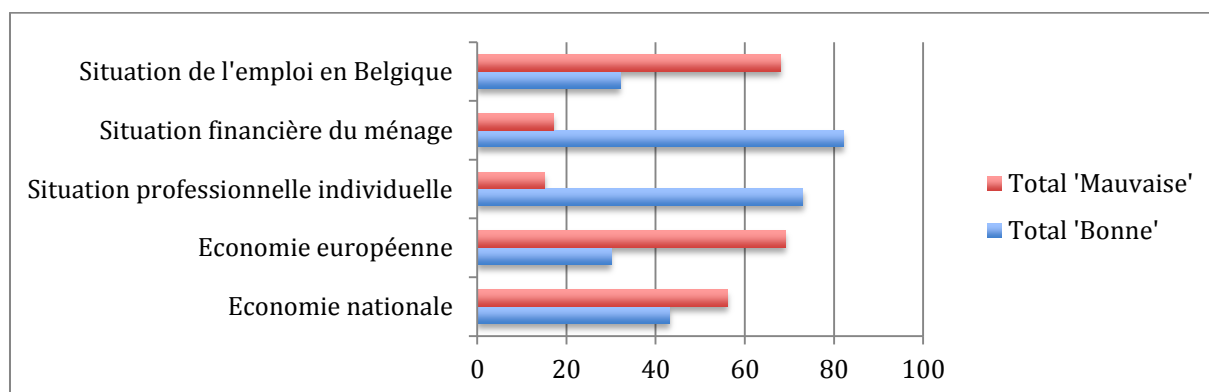
Au niveau personnel, les répondants belges sont principalement préoccupés par des problèmes économiques. L'inflation est le premier problème auquel ils font face pour 42% d'entre eux, les impôts sont le deuxième (22%) et le chômage est le troisième (16%). Cette hiérarchie des problèmes personnels rejoint partiellement celle de l'ensemble des Européens sondés, pour lesquels l'inflation (40%), le chômage (20%), la situation économique et les impôts (17%) sont les principaux problèmes individuels.

Concernant les problèmes les plus importants auxquels l'Union européenne doit faire face, les Belges et le reste des répondants européens sont en accord : il s'agit d'abord de la situation économique (48%, UE28 : 45%), du chômage (36%, UE28 : 36%) et de l'état des finances des Etats membres (26%, UE28 : 26%).

1.2. L'évaluation de la situation économique

Concernant la situation économique générale, **les répondants belges évaluent plus positivement leur situation économique individuelle que la situation économique de la Belgique et de l'Union européenne.** Ainsi, ils sont 73% et 82% respectivement à juger « très bonne » et « plutôt bonne » leur situation professionnelle et la situation financière de leur ménage. En revanche, ils sont 68%, 69% et 56% respectivement à juger « très mauvaise ou plutôt mauvaise » la situation de l'emploi en Belgique, l'économie européenne et l'économie belge.

QA2a.1-5 Comment jugez-vous la situation actuelle de chacun des domaines suivants ?

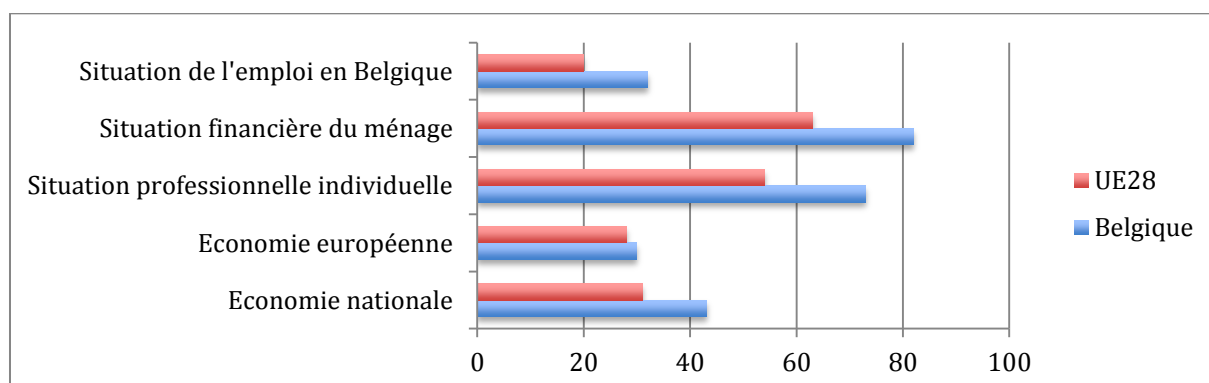


Interrogés sur les mesures à prendre pour réduire le déficit public et la dette en Belgique, **83% des répondants belges** estiment que ces mesures ne peuvent **pas être retardées**. Ils étaient 81% au printemps 2013. Leurs concitoyens européens sont moins nombreux à formuler ce jugement sur le déficit et la dette de leur pays (écart de 6 points à l'automne 2013 ; UE28 : 77%).

Toutefois, il est à noter que **les évaluations des répondants belges sont plus positives lors de l'enquête de l'automne 2013 qu'au printemps 2013**, qu'il s'agisse des questions concernant leur situation personnelle, la situation économique nationale et européenne. La hausse des évaluations positives est particulièrement marquée en ce qui concerne l'économie belge (+ 10 points), l'économie européenne (+ 8 points) et la situation de l'emploi en Belgique (+ 4 points).

Il faut aussi souligner que **les évaluations des sondés belges sont dans l'ensemble plus positives que celles de leurs concitoyens européens.** Ainsi, si 43% des répondants belges considèrent « bonne » la situation de leur économie nationale, c'est le cas de 31% des répondants européens dans leur ensemble. L'écart de l'évaluation positive de la situation nationale de l'emploi est lui aussi marqué (Belges : 32% ; UE28 : 20%). Ce n'est que pour l'évaluation positive de la situation de l'économie européenne que l'écart est relativement faible (Belges : 30% ; UE28 : 28%).

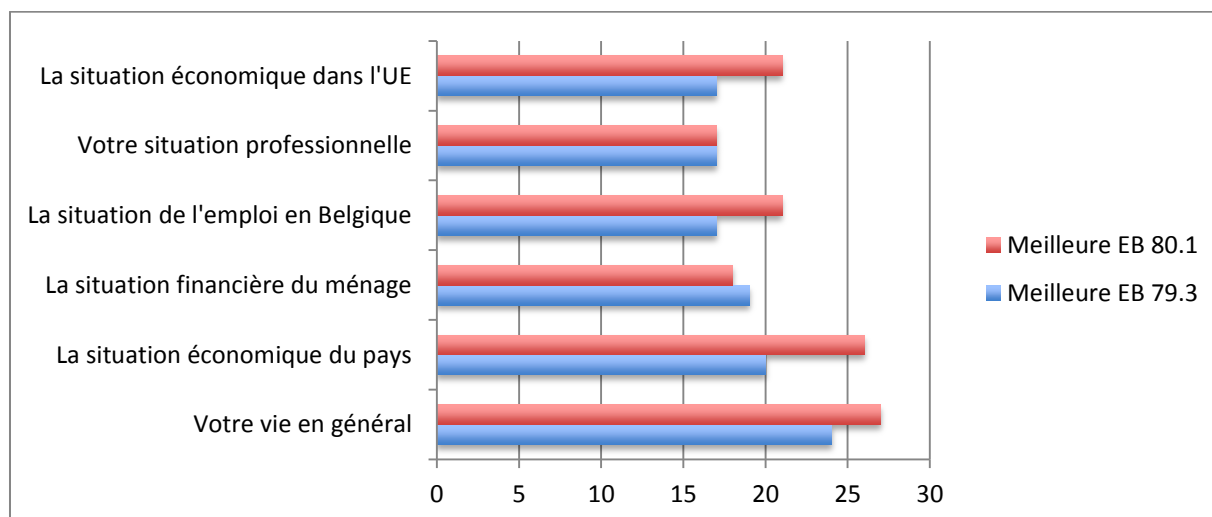
QA2a.1-5 Comment jugez-vous la situation actuelle de chacun des domaines suivants ? (TOTAL 'BONNE')



Lorsqu'ils sont interrogés sur leurs attentes pour les douze prochains mois, **les Belges sont plus nombreux que leurs concitoyens européens à penser que leur situation personnelle, la situation nationale et la situation européenne vont se stabiliser. Ils sont aussi moins nombreux que les autres Européens à penser qu'elles vont se détériorer.** Les répondants belges jugent majoritairement que leur vie en général (60%, UE28 : 57%), la situation financière de leur ménage (68%, UE28 : 59%) et leur situation professionnelle individuelle (66%, UE28 : 62%) seront similaires à celle de l'année écoulée. De plus, environ un cinquième des Belges interrogés estiment que la situation s'améliorera dans les douze prochains mois en ce qui concerne leur vie en général (27%, UE28 : 25%), la situation économique nationale (26%, UE28 : 21%), la situation financière du ménage (18%, UE28 : 19%), la situation de l'emploi nationale (21%, UE28 : 20%) et la situation économique européenne (21%, UE28 : 21%).

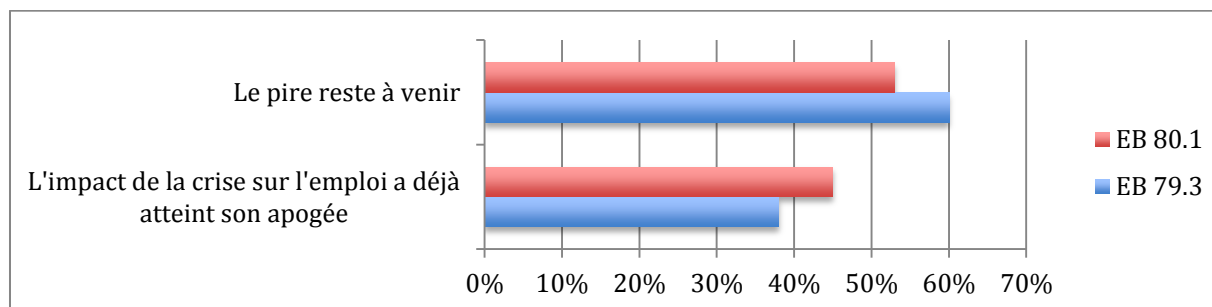
Par rapport à l'enquête conduite au printemps 2013, les Belges interrogés sont plus nombreux à penser que leur vie en général et leur situation économique personnelle, la situation de l'emploi et la situation économique du pays et de l'Europe vont se stabiliser au cours de la prochaine année. A l'exception de la situation financière du ménage (- 1 point) et de leur situation professionnelle (même valeur qu'au printemps 2013), **les répondants belges sont aussi plus nombreux à l'automne 2013 qu'au printemps 2013 à penser que la situation va s'améliorer au cours des prochains mois.**

QA3a.1 Quelles sont vos attentes pour les douze prochains mois : les douze prochains mois seront-ils meilleurs, moins bons ou sans changement, en ce qui concerne ... ?



Ce relatif optimisme des répondants belges est conforté par leur appréciation des effets de la crise économique sur le marché de l'emploi. **A l'automne 2013, ils étaient moins nombreux qu'au printemps de la même année à déclarer que le pire restait à venir** (- 7 points ; Belges : 53% ; UE28 : 50%). De plus, les Belges interrogés étaient plus nombreux à l'automne 2013 à juger que l'impact de la crise sur l'emploi avait atteint son apogée (+ 7 points ; Belges : 45% ; UE28 : 40%).

QC1 Certains analystes disent que l'impact de la crise économique sur le marché de l'emploi en est déjà à son apogée et que les choses vont tout doucement s'améliorer. D'autres, au contraire, disent que le pire reste à venir. Laquelle de ces deux opinions se rapproche le plus de la vôtre ?



II. L'EUROPE DANS LA CRISE POUR LES BELGES

- Les Belges ont un niveau de confiance en l'Union européenne plus élevé que l'ensemble de leurs concitoyens européens.
- Plus d'un tiers des Belges interrogés ont une image positive de l'UE et près de deux tiers se déclarent optimistes quant à l'avenir de l'UE.
- La majorité des Belges estiment que l'UE agit dans la bonne direction pour sortir de la crise.
- 74% des Belges sont favorables à une union économique et monétaire européenne avec l'euro comme monnaie unique.

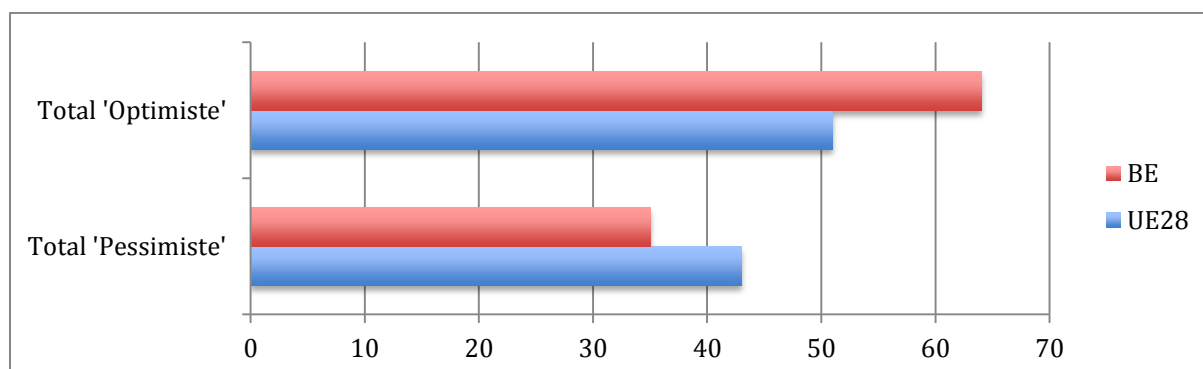
2.1. La confiance dans l'Union européenne et son avenir

Lorsque les répondants belges sont interrogés sur la confiance qu'ils accordent à l'Union européenne, leur réponse se partage en part égale entre ceux qui déclarent avoir confiance (49%, UE28 : 31%) et ceux qui affirment ne pas avoir confiance (49%, UE28 : 58%). **Lorsqu'on met ces résultats en perspective, il apparaît que le niveau de confiance accordé à l'Union européenne est similaire à celui reconnu aux institutions nationales.** Ils sont en effet 48% à avoir « plutôt confiance » dans leur gouvernement et leur parlement national. Il est aussi à noter que **la confiance envers l'Union européenne des Belges est de 18 points supérieure au niveau de confiance de l'ensemble des Européens** et que leur niveau de défiance à l'égard des institutions européennes est de 9 points inférieur. Il est utile aussi de souligner que ces niveaux de confiance des Belges interrogés sont stables depuis 2012 (EB 78.1), tant envers l'Union européenne (+1 point de confiance, -2 points de défiance) que vis-à-vis du parlement national ou du gouvernement fédéral belge (+2 points de confiance, - 2 points de défiance). Enfin, il est frappant de constater que **65% des Belges déclarent avoir confiance dans les institutions publiques régionales et locales** (UE28 : 44%). Les Belges interrogés font donc confiance en premier lieu aux institutions publiques infranationales, loin devant les institutions nationales et l'Union européenne.

Les réponses des Belges interrogés sont plus tranchées lorsqu'il s'agit de l'image de l'Union européenne. **37% d'entre eux ont une image très positive ou assez positive de l'Union européenne** (UE28 : 31%), contre 26% d'entre eux qui en ont une image très négative ou assez négative (UE28 : 28%). Cette représentation très positive ou assez positive de l'Union européenne est **stable dans le temps** (+ 1 point depuis le printemps 2013).

Les Belges se distinguent de leurs concitoyens européens sur leur opinion à propos de l'avenir de l'Union européenne : **64% d'entre eux se déclarent très ou plutôt optimistes** (UE28 : 51%), tandis que 35 % affirment être plutôt ou très pessimistes (UE28 : 43%).

QA22 Diriez-vous que vous êtes très optimiste, plutôt optimiste, plutôt pessimiste ou très pessimiste concernant le futur de l'UE ?

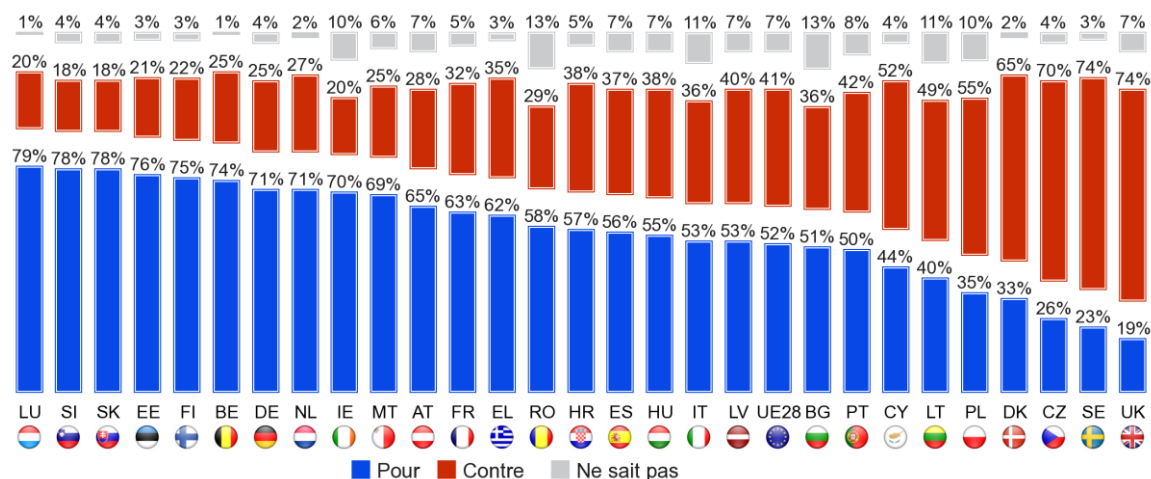


2.2. L'Union économique et monétaire et l'euro

74% des Belges interrogés se déclarent en faveur d'une union économique et monétaire européenne avec une seule monnaie, l'euro, contre 52% de l'ensemble de leurs concitoyens européens. Ce pourcentage est relativement stable puisqu'ils étaient 76% au printemps 2013 à se prononcer de même.

QA17.1. Quelle est votre opinion sur chacune des propositions suivantes ? Veuillez me dire, pour chaque proposition, si vous êtes pour ou si vous êtes contre.

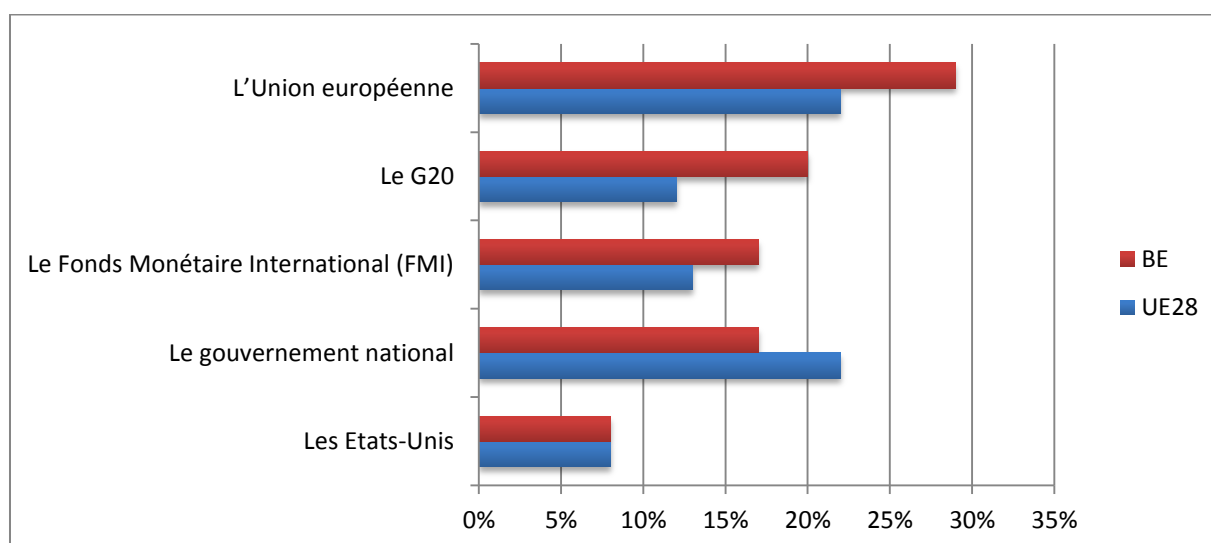
Une union économique et monétaire européenne avec une seule monnaie, l'euro



2.3. La sortie de crise de l'Europe

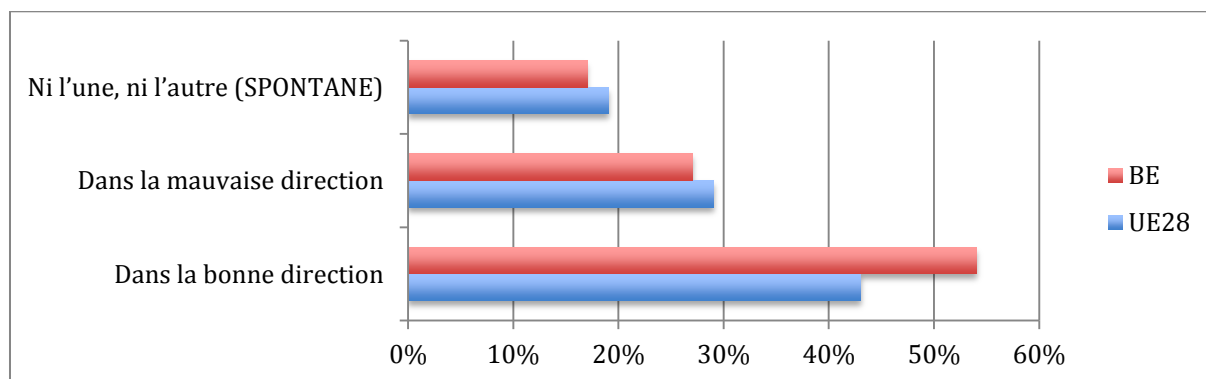
Pour 29% des répondants belges, l'Union européenne est l'acteur institutionnel le plus à même d'agir avec efficacité face aux effets de la crise économique et financière (UE28 : 22%). L'Union européenne est préférée par les Belges à leur gouvernement national (17% ; UE28 : 22%), ainsi qu'aux principales organisations internationales compétentes en matière économique et financière. Il est intéressant de constater que par rapport à leurs concitoyens européens, les Belges interrogés expriment une préférence plus forte pour les organisations supranationales, l'Union européenne en tête, suivie du G20, puis du FMI et du gouvernement national ex aequo.

QC3a D'après vous, parmi les suivants, qui peut agir le plus efficacement face aux conséquences de la crise financière et économique ?



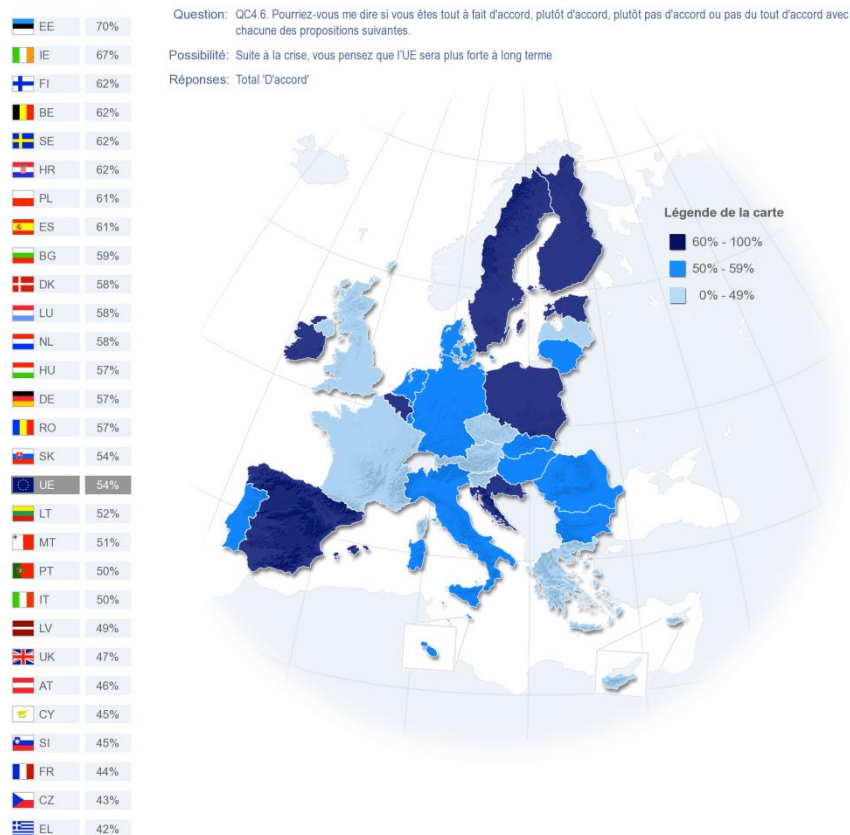
Une majorité de Belges estime que l'Union européenne va dans la bonne direction pour sortir de la crise et faire face à la situation internationale (54% ; UE28 : 43%). Les Belges interrogés sont aussi moins nombreux que l'ensemble de leurs concitoyens à juger que l'Union européenne va dans la mauvaise direction. Il est aussi à noter que l'appréciation positive des Belges vis-à-vis de l'Union européenne dans la crise s'est accrue depuis le printemps 2013 (+ 5 points ; UE28 : +1 point), tandis que moins de Belges en ont une évaluation négative (- 3 points ; UE28 : - 1 point).

QB3 Après avoir entendu parler des priorités de l'UE, pensez-vous que l'UE va dans la bonne direction ou dans la mauvaise direction pour sortir de la crise et faire face aux nouveaux défis mondiaux ?



Interrogés sur les effets de la crise sur l'Union européenne, **62% des Belges considèrent que l'UE sera plus forte sur le long terme** (UE28 : 54%). Cette évaluation est stable depuis le printemps 2013.

QC4.6 Pourriez-vous me dire si vous êtes tout à fait d'accord, plutôt d'accord, plutôt pas d'accord ou pas du tout d'accord avec chacune des propositions suivantes. Suite à la crise, vous pensez que l'UE sera plus forte à long terme. Réponse : Total 'D'accord'



Cette appréciation des répondants belges est confortée par leur jugement sur l'impact de la voix de l'Union européenne dans le monde. **73% d'entre eux estiment que la voix de l'UE compte dans le monde.** Non seulement les Belges estiment plus positivement l'effet de la voix de l'Union européenne (UE28 : 65%), mais ils sont aussi moins nombreux à porter un jugement négatif sur cette question (26% ; UE28 : 29%).

Enfin, **50% des répondants belges estiment que la crise les a rendus plus proches de leurs concitoyens européens des autres pays** de l'Union européenne (UE 28 : 41%). Il est à noter qu'au printemps 2013, ils étaient 53% à se sentir plus proches des autres Européens suite à la crise (UE 28 : 42%). Toutefois, à l'automne 2013, les Belges interrogés qui estimaient que la crise n'avait pas accru leur sentiment de proximité avec leurs concitoyens étaient moins nombreux que dans les autres pays de l'Union européenne (48% ; UE28 : 53%).

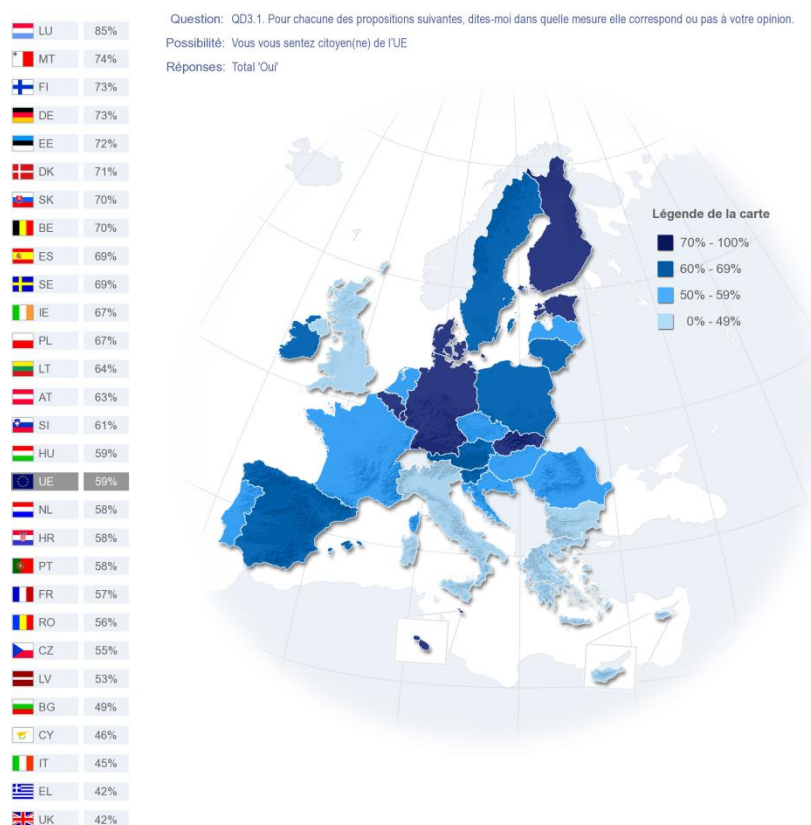
III. LA CITOYENNETE EUROPEENNE DES BELGES

- **70% des Belges interrogés déclarent se sentir citoyens de l'Union européenne.**
- **68% des répondants sont satisfaits du fonctionnement de la démocratie en Belgique, et 61% le sont du fonctionnement de la démocratie dans l'Union européenne.**
- **Pour 51% des Belges sondés, l'UE est associée à l'euro.**
- **53% des Belges déclarent ne pas connaître leurs droits de citoyens européens.**

3.1. Les Belges, des citoyens européens

Lorsqu'ils sont interrogés sur leur citoyenneté européenne, **70% des Belges interrogés déclarent se sentir citoyens de l'Union européenne**. L'écart est important avec leurs concitoyens européens des autres pays (EU28 : 59%). Dans la même perspective, les répondants belges sont moins nombreux que leurs concitoyens à ne pas se sentir citoyen européen (30%, UE28 : 40%).

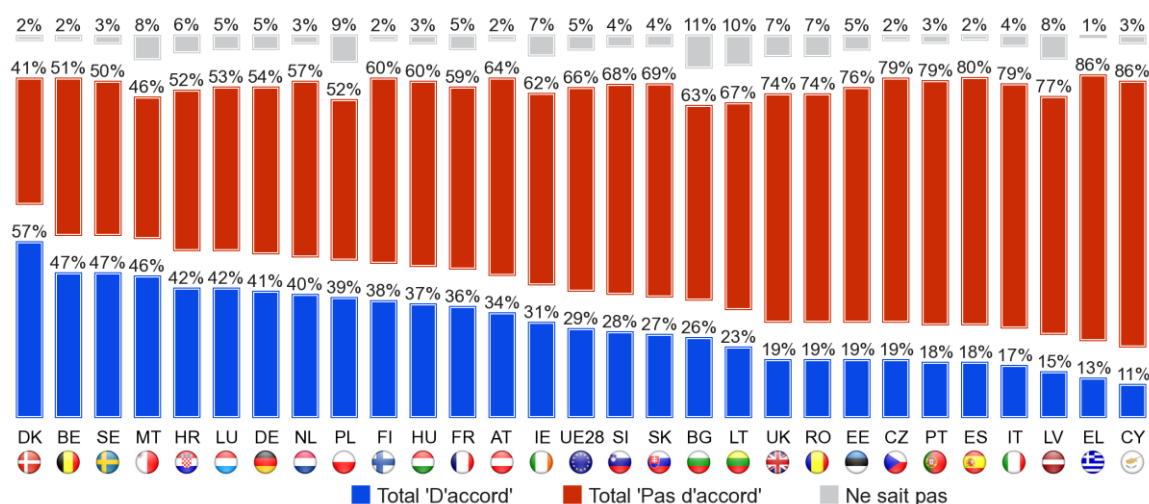
QD3.1 Pour chacune des propositions suivantes, dites-moi dans quelle mesure elle correspond ou pas à votre opinion : Vous vous sentez citoyen(ne) de l'UE ? Réponse : Total 'Oui'



Ce sentiment de citoyenneté européenne, partagé par une grande majorité des Belges sondés, s'articule au fait que **47% des sondés belges considèrent que leur voix compte dans l'Union européenne**. Cette réponse présente un écart important avec leurs concitoyens européens, qui ne sont que 29% à se ranger à cet avis en 2013. Les Belges sont aussi moins nombreux à juger que leur voix ne compte pas dans l'Union européenne (51% ; UE28 : 66%). Il est intéressant de noter que les Belges interrogés sont plus nombreux à penser que **leur voix compte au niveau national, puisqu'ils sont 66% à soutenir cette proposition** (UE 28 : 47%). Au total, **les répondants belges ont une appréciation de l'effet de leur voix plus positive au niveau national qu'au niveau de l'Union européenne**.

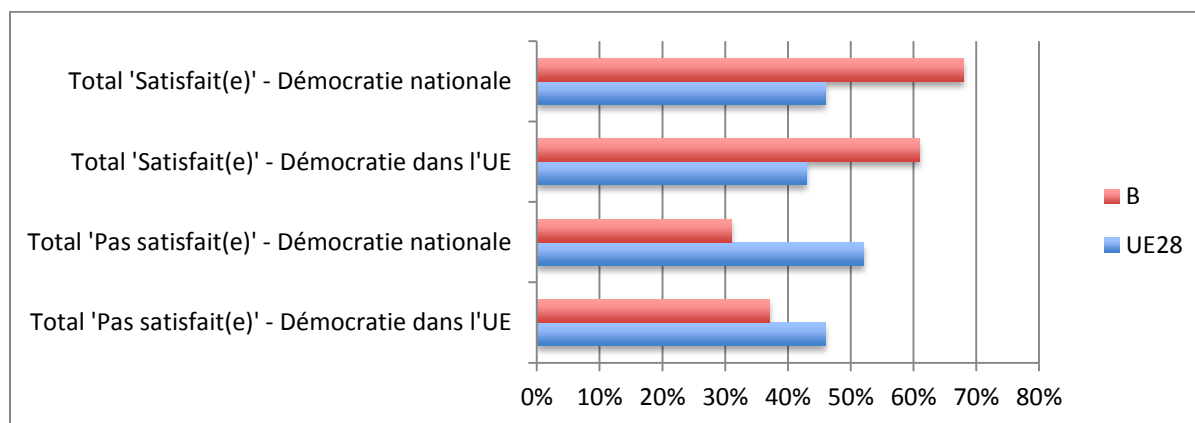
QA19a.3. Dans quelle mesure êtes-vous d'accord ou pas d'accord avec chacune des affirmations suivantes ?

Ma voix compte dans l'UE



Il n'en reste pas moins que les Belges interrogés ont dans l'ensemble une appréciation positive du fonctionnement de la démocratie au niveau national et au niveau européen. **68% des répondants sont satisfaits du fonctionnement de la démocratie en Belgique, et 61% le sont du fonctionnement de la démocratie dans l'Union européenne.** L'écart avec les jugements de leurs concitoyens européens sur ces deux points est frappant: seuls 46% des Européens interrogés sont satisfaits du fonctionnement de leur démocratie nationale (écart de 22 points avec les Belges), et 43% sont satisfaits du fonctionnement de la démocratie européenne (écart de 18 points avec les Belges). Ce constat vaut aussi pour le printemps 2013, où les Belges interrogés étaient 63% à se déclarer satisfaits du fonctionnement de la démocratie dans l'Union européenne (UE28 : 43%) et 69% à être satisfaits du fonctionnement de la démocratie dans leur pays (UE28 : 48%).

QA18a et QA18b Dans l'ensemble, êtes-vous très satisfait(e), plutôt satisfait(e), plutôt pas satisfait(e) ou pas du tout satisfait(e) du fonctionnement de la démocratie en Belgique/ dans l'UE ?



Par ailleurs, pour les Belges sondés, l'Union européenne est associée à des réalisations positives. **Au premier rang de ce que l'UE représente personnellement pour eux se trouve l'euro pour 51% d'entre eux** (UE28 : 32%). Au deuxième rang se trouve la liberté de voyager, d'étudier et de travailler partout dans l'Union européenne (42%, UE28 : 43%). Ce n'est qu'à la troisième place qu'apparaît une réalisation négative, avec 32% des Belges qui estiment que l'UE représente un gaspillage d'argent (UE28 : 27%). La paix arrive à la quatrième place avec 28% (UE28 : 25%).

3.2. Les Belges et leurs droits

Les répondants belges déclarent connaître leurs droits de citoyens européens à 47% et sont donc **53% à juger les méconnaître**. Par comparaison avec leurs concitoyens européens, ils sont plus nombreux à déclarer avoir connaissance de leurs droits de citoyens européens (+ 4 points, UE28 : 43%) et moins nombreux à affirmer ne pas en avoir connaissance (- 2 points, UE28 : 55%).

CONCLUSION

Les principaux enseignements qui émergent à l'issue de l'enquête Eurobaromètre Standard réalisée en Belgique à l'automne 2013 sont les suivants :

- **Les Belges considèrent que le chômage est le principal problème auquel leur pays doit faire face suivi de la situation économique et de la crise de la dette. Ils évaluent plus positivement leur situation économique personnelle que la situation économique de leur pays.**

Pour 43% des Belges interrogés à l'automne 2013, le chômage arrive en tête des problèmes que la Belgique doit affronter (UE28 : 49%), suivi pour 30% d'entre eux par la situation économique nationale (UE28 : 33%) et pour 18% par la dette publique (UE28 : 14%). Sur ce dernier aspect, 83% des Belges estiment que les mesures pour réduire le déficit et la dette publique ne peuvent pas être retardées. Enfin, 73% des répondants belges considèrent leur situation professionnelle comme très bonne ou plutôt bonne (UE28 : 54%) et 82% jugent ainsi la situation financière de leur ménage (UE28 : 63%).

- **Les évaluations sur la situation économique des Belges sont plus positives que celles de leurs concitoyens des autres pays européens et ils sont plus optimistes quant à l'avenir.**

43% des répondants belges considèrent que la situation de leur économie nationale est bonne, contre 31% seulement de leurs concitoyens européens. De plus, 26% des Belges interrogés considèrent que la situation économique de leur pays va s'améliorer au cours des douze prochains mois contre 21% des Européens sondés.

- **Les Belges ont une image assez positive de l'Union européenne et sont optimistes quant à son avenir.**

37% des Belges interrogés ont une image très positive ou assez positive de l'Union européenne (UE28 : 31%). Ils sont aussi 64% à se déclarer optimistes pour ce qui est de l'avenir de l'Union européenne (UE28 : 51%). De plus, 62% des Belges estiment que l'Union européenne sera plus forte sur le long terme, tandis que 54% des citoyens européens expriment cette opinion. Les Belges interrogés sont donc globalement plus positifs que leurs concitoyens européens des autres pays pour ce qui est de l'image de l'UE et de son avenir.

- **La majorité des Belges jugent positivement l'action de l'Union européenne dans la crise.**

Pour 54% des Belges interrogés, l'Union européenne va dans la bonne direction pour sortir de la crise économique et faire face à la situation internationale, alors que 43% de l'ensemble des répondants européens expriment la même opinion.

- **Les Belges se sentent citoyens européens et considèrent que leur voix compte dans l'Union européenne**

70% des Belges interrogés déclarent se sentir citoyens européens (UE28 : 59%), et près de la moitié d'entre eux considèrent que leur voix compte dans l'Union européenne (47%, UE28 : 29%). Les Belges se distinguent donc de leurs concitoyens européens par un sentiment d'appartenance plus grand à l'Union européenne et une appréciation plus positive de leur rôle dans l'UE.