



Standartinis Eurobarometras 78

**VISUOMENĖS NUOMONĖ EUROPOS SĄJUNGOJE
2012 M. ruduo**

ŠALIES ATASKAITA

LIETUVA

Šį tyrimą užsakė ir koordinavo Europos Komisijos Komunikacijos generalinis direktoratas

Ši ataskaita buvo parengta Europos Komisijos atstovybei Lietuvoje.

Šis dokumentas neatspindi Europos Komisijos požiūrio
Jame pateiktos autoriaus interpretacijos ir nuomonės.

Standartinis Eurobarometras 78 / 2012 M. ruduo – TNS Opinion & Social

Ataskaitą parengė dr. Mindaugas Degutis

Turinys

IVADAS	2
1. EUROPOS SĄJUNGOS PILIETYBĖ	3
1.1. POŽIŪRIS Į EUROPOS SĄJUNGOS PILIETYBĘ.....	3
1.2. ŽINIŲ APIE ES PILIETYBĘ POREIKIS	4
1.3. POŽIŪRIS Į „EUROPOS PILIEČIŲ INICIATYVĄ“	6
2. POŽIŪRIS Į EUROPOS SĄJUNGA.....	9
2.1. EUROPOS SĄJUNGOS PASIEKIMŲ VERTINIMAS.....	9
2.2. ES NAUDOS VERTINIMAS	10
2.3. LŪKESČIAI EUROPOS SĄJUNGOS ATŽVILGIU	11
3. INFORMACIJA APIE ES.....	12
3.1. INFORMUOTUMO APIE ES LYGIS	12
3.2. PAGRINDINIAI INFORMACIJOS APIE ES ŠALTINIAI	13

Diagramų sąrašas

Diagrama Nr. 1. Jaučiasi esą Europos Sąjungos piliečiai.....	3
Diagrama Nr. 2. Žino savo, kaip ES piliečio, teises	4
Diagrama Nr. 3. Norėtų žinoti daugiau apie ES piliečio teises	5
Diagrama Nr. 4. Apie kokias ES piliečių teises norėtų žinoti daugiau	6
Diagrama Nr. 5. Požiūris į „Europos piliečių iniciatyvą“	7
Diagrama Nr. 6. Sritys, kurios naudotųsi „Europos piliečių iniciatyva“.....	8
Diagrama Nr. 7. Teigiami Europos Sąjungos rezultatai	9
Diagrama Nr. 7. Asmeninė Europos Sąjungos nauda	10
Diagrama Nr. 8. Informuotumo apie ES reikalus vertinimas	13
Diagrama Nr. 9. Informacijos apie ES šaltiniai.....	14
Diagrama Nr. 10. Interneto šaltinių informacijai apie ES populiarumas	15

Išvada

2012 m. lapkričio mėnesį visose 27 Europos Sąjungos valstybėse narėse vykdytas standartinis Eurobarometro tyrimas. Ši ataskaita yra skirta pagrindiniams studijos rezultatams apžvelgti.

Ataskaitoje Lietuvos piliečių atsakymai į pagrindinius tyrimo klausimus yra analizuojami ir lyginami su visų 27 Europos Sąjungos valstybių narių piliečių atsakymų vidurkiais. Be to, pateikiamas kai kurių klausimų palyginimas su ankstesniųjų tyrimų duomenimis ir analizuojami įvairių socialinių ir demografinių respondentų grupių apklausos rezultatai. Tyrimo metu visoje Lietuvoje buvo apklausta 1019 respondentų, Lietuvos Respublikos piliečių. Respondentų (amžius – 15 metų ir vyresni) atranka buvo vykdoma taikant atsitiktinės-tikimybinės atrankos metodą; ji reprezentuoja visų Lietuvos piliečių nuomonę. Apklausa buvo vykdoma personalinio interviu būdu respondento namuose naudojant CAPI (*Computer Assisted Personal Interviews*) sistemą. Apklausa vykdyta 2012 m. lapkričio 3 – 18 d. Tyrimo klausimynas ir techninė informacija apie tyrimą pridedami kaip šios ataskaitos priedai.

Šioje ataskaitoje analizuojami tik dviejų visos apklausos temų – požiūrio į Europos Sąjungą ir jos pilietybę bei informacijos apie Europos Sąjungą – duomenys. Kitus šios apklausos rezultatus galima rasti interneto svetainėje adresu:

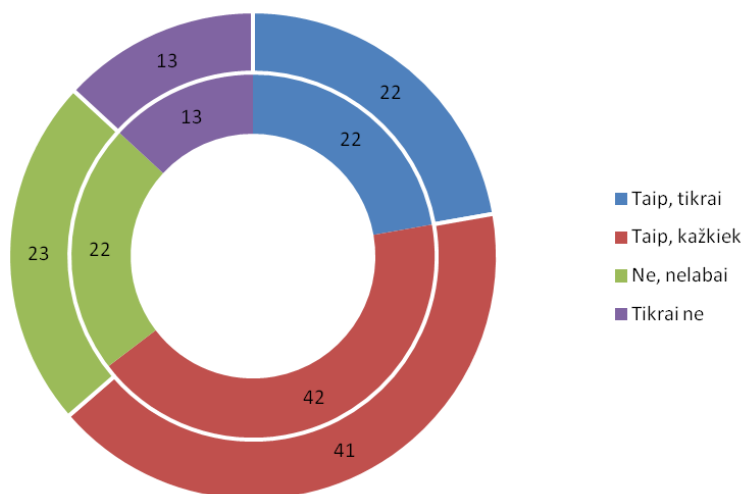
http://ec.europa.eu/public_opinion/archives/eb/eb78/eb78_en.htm.

1. Europos Sąjungos pilietybė

1.1. Požiūris į Europos Sąjungos pilietybę

Šiame Eurobarometro tyrime visos Europos Sąjungos piliečiai buvo prašomi atsakyti į keletą klausimų apie Europos Sąjungos pilietybę. Beveik du trečdaliai apklaustųjų teigia, kad jie jaučiasi esą Europos sąjungos piliečiai, o beveik penktadalis visų apklaustųjų dėl to neturi jokių abejonių (žr. diagramą Nr. 1). Visos ES vidurkis yra beveik toks pats. Taip pat kaip ir visoje Europoje 13 proc. Lietuvos gyventojų atsakė, kad jie tikrai nesijaučia esą ES piliečiai. Estijoje net 30 proc. Apklaustųjų teigė, kad jie tikrai jaučiasi ES piliečiais, o Lenkijoje yra tik 5 proc. tokių, kurie teigia, kad jie tikrai nėra Europos Sąjungos piliečiai.

Diagrama Nr. 1. Jaučiasi esą Europos Sąjungos piliečiai, proc.



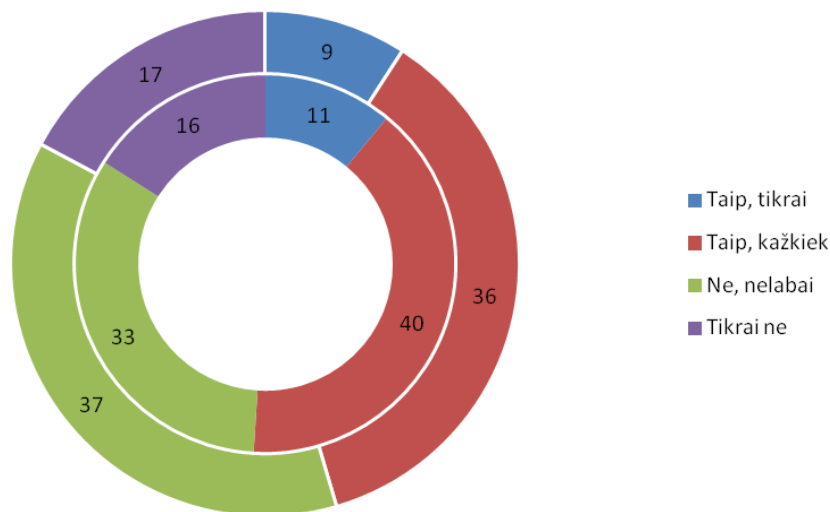
Vidinis ratas – Lietuva

Išorinis ratas – ES-27

Klausimas: *Prašom nurodyti, kiek Jūsų nuomonę atitinka arba neatitinka kiekvienas iš toliau pateiktų teiginių. Jūs jaučiatės esąs Europos Sąjungos pilietis.*

Lietuvoje **pusė apklaustųjų** teigė, kad jie bent jau šiek tiek žino apie savo, kaip ES piliečio teises (žr. diagramą Nr. 2). Visoje Europos Sąjungoje taip teigiančiųjų yra 45 proc. 11 proc. Lietuvos piliečių mano gerai žiną savo piliečio teises. Estijoje beveik 60 proc., o Lenkijoje 56 proc. apklaustųjų teigė, kad žino savo teises gerai arba bent jau šiek tiek.

Diagrama Nr. 2. Žino savo, kaip ES piliečio, teises, proc.



Vidinis ratas – Lietuva

Išorinis ratas – ES-27

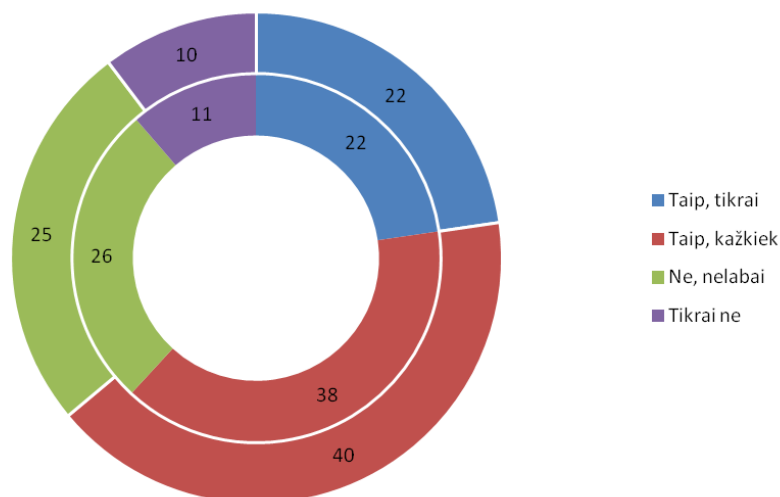
Klausimas: *Prašom nurodyti, kiek Jūsų nuomonę atitinka arba neatitinka kiekvienas iš toliau pateiktų teiginių. Žinote, kokias teises turite kaip ES pilietis*

Esą Europos Sąjungos piliečiais labiau jaučiasi jaunesni respondentai (15 – 39 m. amžiaus grupėje tokių daugiau nei 75 proc.), taip pat turintys aukštąjį išsimokslinimą, aukštesnio socialinio statuso, miestų gyventojai (virš 75 proc. teigia jaučiasi piliečiais). Lygiai taip pat šios respondentų grupės teigia geriau išmanančios savo, kaip ES piliečio, teises.

1.2. Žinių apie ES pilietybę poreikis

22 proc. apklaustųjų Lietuvoje tikrai norėtų sužinoti daugiau apie savo kaip ES piliečio teises. Dar 38 proc. norėtų sužinoti bent šiek tiek daugiau šia tema (žr. diagramą Nr. 3). Visoje ES šis poreikis yra maždaug toks pats.

Diagrama Nr. 3. Norėtų žinoti daugiau apie ES piliečio teises, proc.

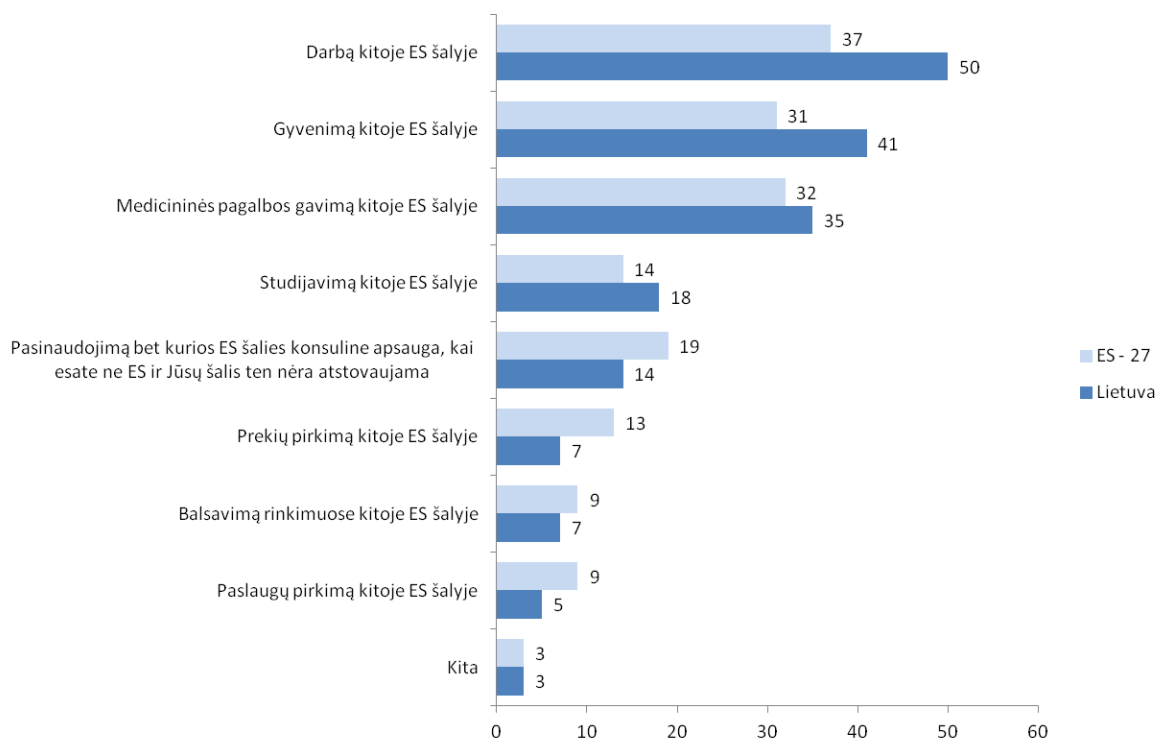


Vidinis ratas – Lietuva

Išorinis ratas – ES-27

Klausimas: *Prašom nurodyti, kiek Jūsų nuomonę atitinka arba neatitinka kiekvienas iš toliau pateiktų teiginių. Norėtumėte daugiau žinoti apie savo kaip ES piliečio teises*

Lietuvos piliečiai labiausiai (50 proc) norėtų sužinoti apie darbo kitoje ES šalyje teisę (žr. diagramą Nr. 4). Taip pat daug apklaustųjų norėtų žinoti apie gyvenimą kitose ES šalyse, medicininės pagalbos gavimą kitoje ES šalyje. Visų ES piliečių prioritetai yra tokie patys kaip ir lietuvių, tačiau šios temos domina šiek tiek mažesnę jų dalį. Vidutiniškai visoje ES daugiau respondentų nei Lietuvoje teigė, kad jie norėtų sužinoti apie prekių ir paslaugų pirkimą kitose ES šalyse bei apie pasinaudojimą bet kurios ES šalies konsuline apsauga. Senosiose ES valstybėse narėse taip pat mažesnis procentas piliečių domisi teise dirbti kitoje ES šalyje. Nors tokiose šalyse kaip Graikija, Ispanija, Italija šis procentas beveik lygus Lietuvos skaičiams. Kaimyninių šalių (Latvijos, Estijos, Lenkijos) piliečiai domisi panašiomis teisėmis kaip ir lietuviai, tik Estijoje 10 p.p. mažiau respondentų teigė, kad jiems įdomu sužinoti apie darbo kitose ES šalyse teisę.

Diagrama Nr. 4. Apie kokias ES piliečių teises norėtų žinoti daugiau, proc.

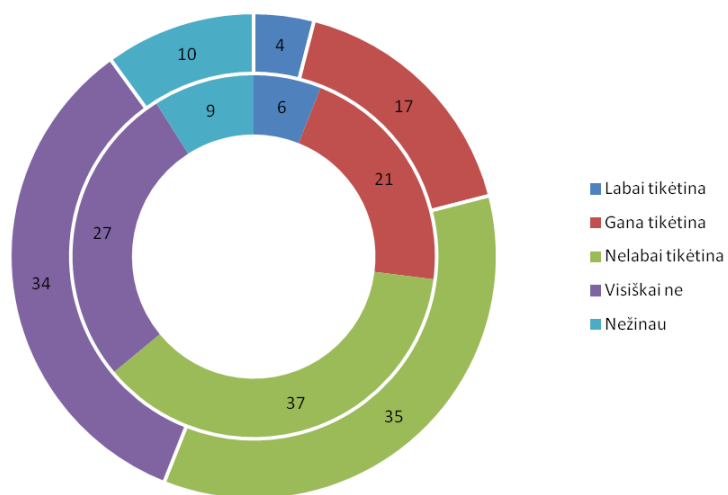
Klausimas: *Apie kurias savo kaip ES piliečio teises norėtumėte daugiau žinoti?*

Darbo bei studijų teisė yra kur kas aktualesnė jauniems respondentams, o medicininės apsaugos teisė – vyriausiems (virš 55 m.) respondentams.

1.3. Požiūris į „Europos piliečių iniciatyvą“

Šio tyrimo dalyviai buvo klausiami, ką jie mano apie „Europos piliečių iniciatyvą“, t.y. apie Lisabonos sutartyje numatytą galimybę vienam milijonui Europos Sąjungos piliečių pareikalauti, kad Europos Komisija pateiktų juos dominančią iniciatyvą ES kompetencijos srityje. Net 27 proc. Lietuvos piliečių teigia, kad yra labai arba gana tikėtina, kad jie pasinaudotų šia iniciatyva (žr. diagramą Nr. 5). Visoje ES tokių piliečių yra 21 proc. Tiesa, Latvijoje tokių piliečių yra net 40 proc. (kitose kaimyninėse šalyse procentas panašus kaip Lietuvoje). Mažiausiai taip nusiteikusių piliečių yra Vokietijoje (15 proc.).

Diagrama Nr. 5. Požiūris į „Europos piliečių iniciatyvą“, proc.

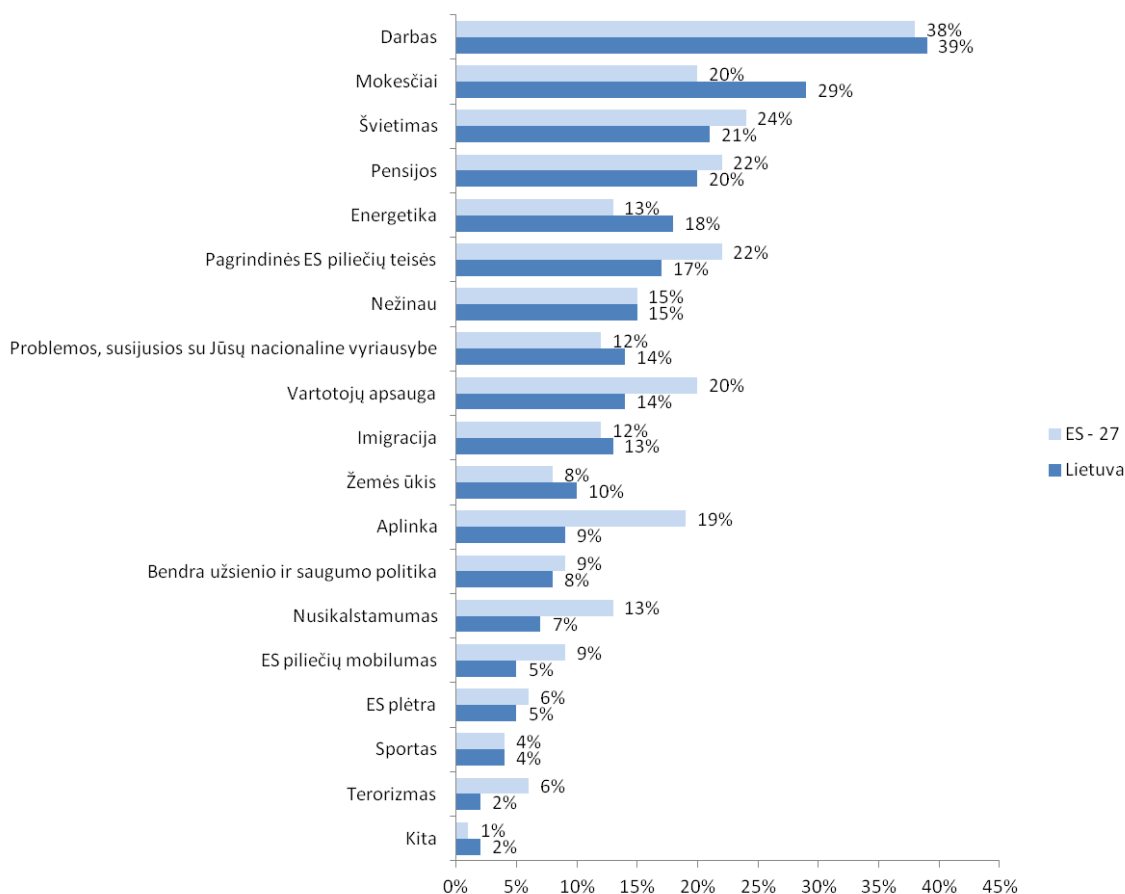


Vidinis ratas – Lietuva
Išorinis ratas – ES-27

Klausimas: Lisabonos sutartis įsigaliojo 2009 m. gruodžio mėn. Ji numato „Europos piliečių iniciatyvą“. Pagal šią iniciatyvą vienas milijonas Europos Sąjungos piliečių turi teisę pareikalausti, kad Europos Komisija pateiktų juos dominančią iniciatyvą ES kompetencijos srityje. Jūsų nuomone, kiek tikėtina arba ne, kad pasinaudotumėte šia Europos piliečių iniciatyva?

Paklausti, kokiose srityse jie mano galėtų pasinaudoti šia iniciatyva, tiek visi europiečiai, tiek lietuviai pirmiausiai minėjo darbo sritį. Taip pat daugiau nei po 20 proc. apklaustųjų Lietuvos piliečių minėjo mokesčių, švietimo, pensijų sritis, energetiką. **Beje, mokesčių ir energetikos srityse daugiau Lietuvos piliečių nei vidutiniškai europiečių norėtų pasinaudoti šia iniciatyva. O europiečiai vidutiniškai dažniau nei Lietuvos piliečiai minėjo vartotojų apsaugą, aplinkosaugą, nusikalstamumą, piliečių mobilumą.** 15 proc. apklaustųjų nepaminėjo nė vienos srities. Latvijos piliečiai taip pat gerokai dažniau nei vidurkis minėjo pensijų, mokesčių bei išsimokslinimo sritis, o taip pat žemės ūkį (net 23 proc.). Lenkijoje nė vienos srities nepaminėjo beveik penktadalis apklaustųjų.

Diagrama Nr. 6. Sritys, kuriose naudotųsi „Europos piliečių iniciatyva“, proc.



Klausimas: *Nepriklausomai nuo to, ar Jūs manote, kad galėtumėte ja pasinaudoti, ar ne, jei tai darytumėte, kuriose iš šių sričių greičiausiai pasinaudotumėte Europos piliečių iniciatyva?*

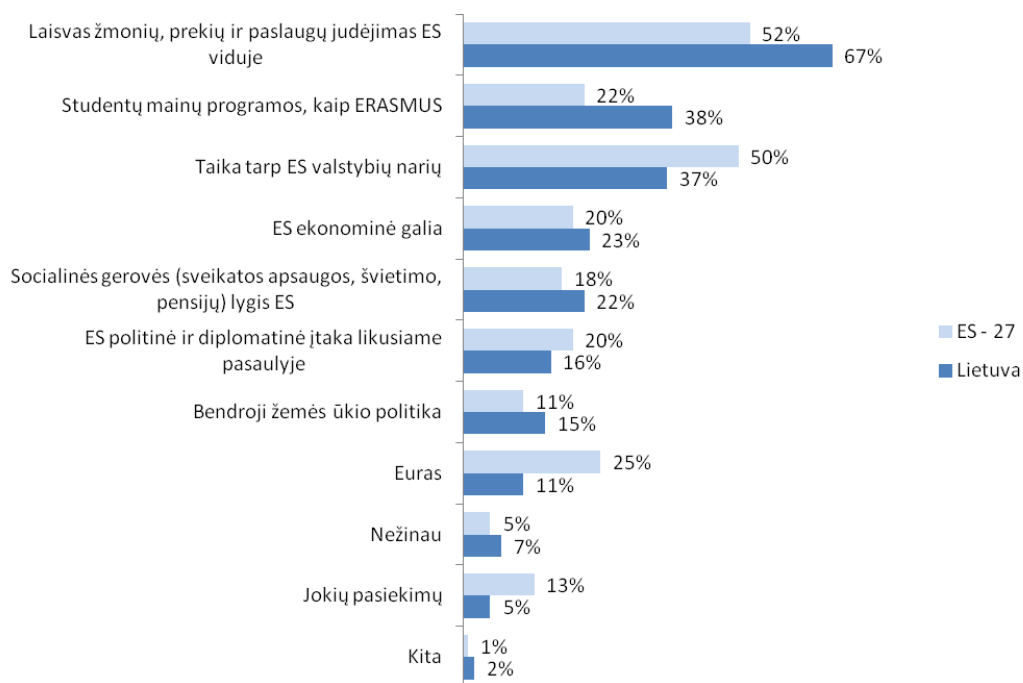
Darbo sritį gerokai dažniau minėjo jaunesni respondentai (iki 40 m.). Net trečdalis turinčiųjų žemą išsilavinimą respondentų nepaminėjo nė vienos srities. Natūralu, kad kaimo gyventojai dažniau minėjo žemės ūkio sritį.

2. Požiūris į Europos Sąjungą

2.1. Europos Sąjungos pasiekimų vertinimas

Du trečdaliai Lietuvos piliečių paklausti, kokie yra teigiami Europos Sąjungos rezultatai, paminėjo laisvą žmonių, prekių ir paslaugų judėjimą (žr. diagramą Nr. 7). Šį pasiekimą minėjo ir daugiausiai visų europiečių. Taip pat daug (daugiau nei trečdalis) Lietuvos piliečių kaip pasiekimus minėjo studentų mainų programas, **taiką tarp ES valstybių narių**. Šis pasiekimas labai dažnai buvo minimas visų europiečių, o ypač Vokietijos, Danijos, Belgijos, Prancūzijos piliečių. **Mažiausiai kaip teigiamas pasiekimas lietuvių buvo minimi euras bei bendroji žemės ūkio politika**. Ketvirtadalis visų europiečių minėjo eurą kaip teigiamą ES rezultatą. Ypač daug tokių buvo Vokietijoje, Belgijoje, Airijoje, Austrijoje, Suomijoje.

Diagrama Nr. 7. Teigiami Europos Sąjungos rezultatai, proc.



Klausimas: Jūsų manymu, kurie iš toliau išvardytų dalykų yra labiausiai teigiami ES rezultatai?

Daugiau įvairių teigiamų ES rezultatų minėjo jaunesni (iki 40 m.) respondentai, turintys aukštesnį išsimokslinimo lygį bei gyvenantys miestuose, kitaip tariant tie respondentai, kurių požiūris į ES yra apskritai palankesnis. Tik bendrąją žemės ūkio politiką kaip teigiamą pasiekimą dažniau minėjo kaimų gyventojai.

2.2. ES naudos vertinimas

Paklausti kokią asmeninę naudą iš Europos Sąjungos gavo respondentai, Lietuvos piliečiai atsakinėjo taip, kaip ir vidutinis europietis. **Daugiausia naudos įžvelgiama galimybėje laisvai keliauti tarp valstybių** (žr. diagramą Nr. 7). **Taip pat daug apklaustųjų minėjo mažesnes mobiliojo ryšio kainas, pigesnius skrydžius ir didesnį jų pasirinkimą.** Mažiausiai asmeniškai naudingi respondentams atrodo šie pasiekimai: studijos kitose ES šalyse, medicininė pagalba kitose ES šalyse, darbas ir gyvenimas kitose ES šalyse (tiesa, keliais procentiniais punktais daugiau Lietuvos piliečių paminėjo pastaruosius pasiekimus). **Pasienio kontrolės nebuvimą, mažesnius mobiliojo ryšio tarifus gerokai dažniau minėjo Vakarų Europos gyventojai, o rytų europiečiai dažniau minėjo gyvenimą ir darbą kitoje ES šalyje.**

Diagrama Nr. 7. Asmeninė Europos Sąjungos nauda, proc.



Klausimas: *Prašau pasakyti, ar Jums buvo naudingas kiekvienas iš šių Europos Sąjungos pasiekimų, ar nebuvo?*

Beveik visus aspektus dažniau nei kiti minėjo jaunesni, aukštesnį išsimokslinimo lygmenį turintys, aukštesnių pajamų miesto gyventojai. Natūralu, kad jie turi daugiau galimybių pasinaudoti įvairiais Europos Sąjungos privalumais.

2.3. Lūkesčiai Europos Sąjungos atžvilgiu

Visiems respondentams apklausos metu buvo užduotas atviras¹ klausimas apie tai, ko jie tikisi iš Europos Sąjungos. Dažniausiai minimi **Lietuvos piliečių lūkesčiai yra susiję su kokiomis nors ekonominėmis ar finansinėmis problemomis** (žr. lentelę Nr. 1). **Dauguma apklaustųjų tikisi, kad ES padės pakelti gyvenimo lygį, padidins gaunamą atlyginimą (tai didžiausias procentas visoje ES; palyginimui, Skandinavijos šalyse šį lūkestį minėjo tik 3 – 5 proc. apklaustųjų).** Taip pat nemažai Lietuvos piliečių laukia, kad ES sukurs naujas darbo vietas, o taip pat suteiks finansinę paramą, pagalbą bankams, teiks pagalbą įmonėms, verslui. **Net 23 proc. apklaustųjų Lietuvoje tvirtina, kad jie neturi jokių lūkesčių ES atžvilgiu (tai taip pat didžiausias procentas visoje ES, tik Jungtinėje Karalystėje taip atsakiusių dalis (22 proc.) yra palyginama),** o dar 7 proc. nežino, ko jie tikisi. **Visoje Europos Sąjungoje dažniausiai minimas lūkestis yra darbo vietų kūrimas.** Po to taip pat minimas gyvenimo lygio kėlimas, didesni atlyginimai, bet ir solidarumas tarp ES narių, bendradarbiavimas. Taip pat vidutiniškai gerokai daugiau europiečių nei lietuvių minėjo paramos verslui teikimą, įstatymų tarp ES narių harmonizavimą, kovą su biurokratija, biudžeto deficito mažinimą, priemones ekonomikos augimui skatinti. Tik kas dešimtas europietis teigė, kad neturi jokių lūkesčių Europos Sąjungos atžvilgiu.

Lentelė Nr. 1. Lūkesčiai ES atžvilgiu, proc.

	Lietuva	ES - 27
Gyvenimo lygio pakėlimo, didesnio atlyginimo	36%	12%
Darbo vietų kūrimo, kovos su nedarbu	13%	15%
Finansinės paramos, pagalbos bankams	6%	10%
Europietišκών vertybių įgyvendinimo	5%	7%
Paramos įmonėms, verslui	4%	9%
Solidarumo tarp ES narių, bendradarbiavimo	4%	12%
Kelionių ir įsidarbinimo laisvės	4%	2%
Žmogaus teisių užtikrinimo, demokratijos	4%	2%
Dėmesio išsimokslinimui	4%	2%
Didesnės finansinio sektoriaus kontrolės	2%	3%
Kovos su biurokratija, korupcija, skaidrumo	2%	5%
Įstatymų tarp ES narių harmonizavimo	2%	8%
Kovos su nusikalstamumu	2%	2%
Dėmesio žemės ūkiui	2%	1%
Biudžeto deficito mažinimo, kovos su išlaidavimu	1%	5%
Priemonių ekonomikos augimui užtikrinti	1%	4%
Euro stiprinimo	1%	1%

¹ Atviras klausimas yra klausimas, kuriame nepateikiami galimi atsakymo variantai. Atsakymą savo žodžiais turi pateikti respondentas. Analizuojant rezultatus, šie atsakymai yra grupuojami į stambesnes atsakymų grupes, apibendrinančias pagrindinę atsakymų mintį.

	Lietuva	ES - 27
Kovos su skurdu, socialine atskirtimi	1%	3%
Sveikatos apsaugos, pensijų sistemos tobulinimo	1%	3%
Bendros užsienio ir saugumo politikos	1%	3%
Kovos prieš terorizmą	1%	1%
Pagalbos trečiosioms šalims	1%	1%
Įsiklausymo į piliečių balsą	1%	2%
Kovos su klimato kaita	1%	2%
Atsinaujinančios energijos	1%	1%
Geresnės ES sienų apsaugos	0%	2%
Mokslinių tyrimų, technologijų plėtros	0%	1%
Kita	1%	7%
Nieko	23%	11%
Nežinau	7%	9%

Klausimas: *Kalbant apie „Europos Sąjungą“ prašom pasakyti, ko iš jos tikėtės.*

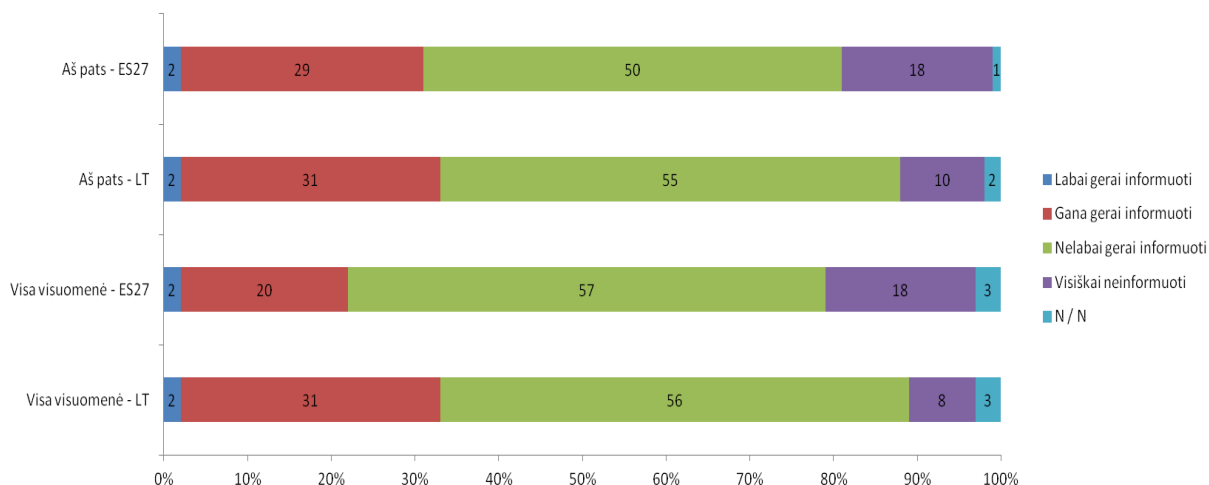
Šios apklausos rezultatai rodo, kad įvairių šalių piliečių lūkesčiai gana stipriai skiriasi. Penktadalis Latvijos ir Lenkijos piliečių tikisi, kad ES padės kurti darbo vietas, kovos su nedarbu. Dešimtadalis Vokietijos gyventojų tikisi, kad bus nustota remti išlaidaujančias šalis. Ketvirtadalis graikų tikisi, kad bus tęsiama pagalba ES šalims, įmonėms kovai su krize. 14 proc. Latvijos piliečių tikisi, kad ES padės tobulinti pensijų sistemą ir sveikatos apsaugą. Įstatymų harmonizavimo tarp šalių labiausiai tikisi Vokietijos, Nyderlandų, Prancūzijos ir Ispanijos gyventojai.

3. Informacija apie ES

3.1. Informuotumo apie ES lygis

Šios apklausos dalyviai buvo prašomi įvertinti, ar gerai apie Europos Sąjungos reikalus yra informuoti jie patys ir visuomenė. Šiek tiek daugiau nei 3 iš 10 Lietuvos piliečių mano, kad jie yra informuoti apie ES reikalus gerai (žr. diagramą Nr. 8). Visoje ES taip manančiųjų yra panašiai kaip ir Lietuvoje - trečdalis. Visos ES gyventojai mano, kad jie patys yra geriau informuoti nei visuomenė apskritai. Lietuvoje šie rodikliai nesiskiria. Geriausiai informuoti jaučiasi Airijos, Suomijos ir Liuksemburgo gyventojai. Šiose šalyse daugiau nei 40 proc. gyventojų mano, kad jie yra gerai informuoti. Blogiausiai informuoti jaučiasi Ispanijos gyventojai (21 proc. mano, kad yra informuoti pakankamai gerai).

Diagrama Nr. 8. Informuotumo apie ES reikalus vertinimas, proc.



Klausimas: *Apskritai, Jūsų manymu, kaip gerai ar nelabai gerai žmonės (MŪSŲ ŠALYJE) yra informuoti apie Europos reikalus?*

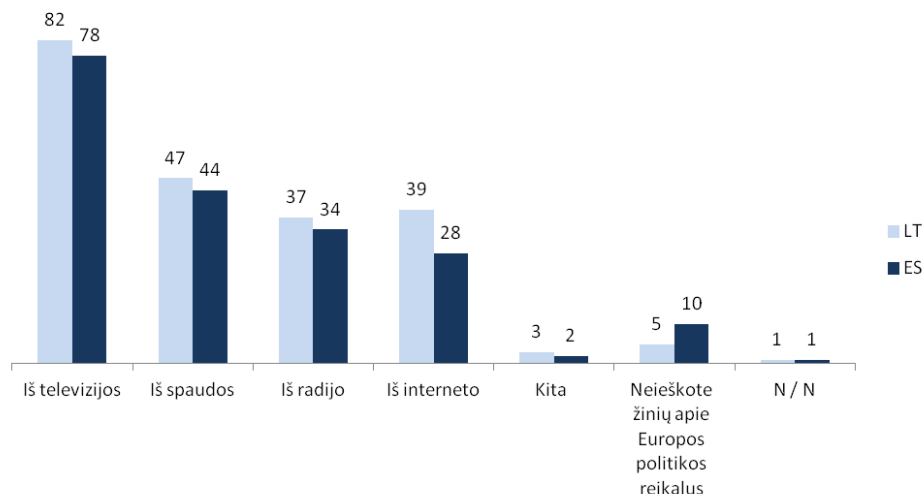
Apskritai, Jūsų manymu, kaip gerai arba nelabai gerai Jūs esate informuotas apie Europos reikalus?

Lietuvoje šiek tiek geriau informuoti jaučiasi vyrai, jaunesnio amžiaus žmonės, turintys aukštąjį išsimokslinimą, gyvenantys dideliuose miestuose, turintys aukštesnes pajamas, dažniau naudojantys internetą respondentai.

3.2. Pagrindiniai informacijos apie ES šaltiniai

Dauguma Lietuvos ir visos Europos Sąjungos piliečių gauna informaciją apie ES iš televizijos (žr. diagramą Nr. 9). Antroje vietoje yra spauda, o Lietuvoje internetas pralenkė radiją ir yra trečioje vietoje. **Beveik 4 iš 10 Lietuvos respondentų teigė, kad žinias apie ES jie gauna iš interneto. Visoje ES šis skaičius yra tik 28 proc.** Didesnis nei Lietuvoje šis procentas yra tik Danijoje, Estijoje, Latvijoje, Suomijoje ir Slovėnijoje.

Diagrama Nr. 9. Informacijos apie ES šaltiniai, proc.

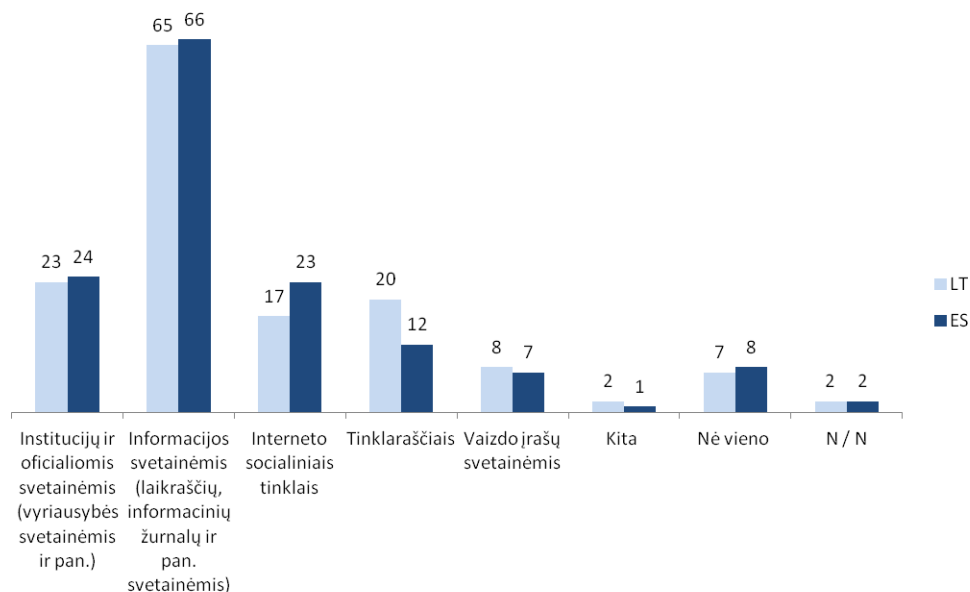


Klausimas: *Iš kur gaunate daugiausiai žinių apie Europos politikos reikalus? (respondentai galėjo rinktis daugiau nei vieną atsakymo variantą)*

Be abejo, šiuo atveju taip pat yra labai aiškūs demografiniai skirtumai ir jie atitinka ir interneto naudojimo įvairiose visuomenės grupės skirtumus. Jaunesni, gyvenantys miestuose, turintys aukštesnį išsimokslinimo lygį, didesnes pajamas respondentai gerokai dažniau informacijos apie ES ieško internete. **Tačiau taip pat svarbu pabrėžti, kad kol kas nė vienoje visuomenės grupėje interneto naudojimas nepralenkė televizijos naudojimo.**

Gaunantys informaciją apie ES internetu, buvo klausiami, kokiose svetainėse jie tokios informacijos ieško. Atsakymuose į šį klausimą matome Lietuvos piliečių ir vidutinio europiečio elgesio skirtumus (žr. diagramą Nr.10). **Lietuvos piliečiai dažniau nei vidutinis europietis internete naudojami tinklaraščiais, bet šiek tiek rečiau informacijos ieško socialinių tinklų svetainėse.**

Diagrama Nr. 10. Interneto šaltinių informacijai apie ES populiarumas, proc.



Klausimas: Kuriomis iš toliau nurodytų interneto svetainių naudojėtės, kad gautumėte informacijos apie Europos politikos reikalus? (respondentai galėjo rinktis daugiau nei vieną atsakymo variantą)

43 proc. visų Lietuvos piliečių mano, kad socialiniai tinklai, tinklaraščiai, vaizdo įrašų svetainės yra geras būdas tarti savo žodį apie politikos reikalus. 45 proc. respondentų mano, kad tai yra šiuolaikinis būdas neatsilikti nuo politikos reikalų, o 39 proc. apklaustųjų mano, kad informacija šiuose šaltiniuose nėra patikima (beveik tiek pat šiuo klausimu neturi savo nuomonės, o likusieji 23 proc. mano, kad informacija juose yra patikima).