

EUROBAROMETRE 74

AVRUPA BİRLİĞİ'NDE KAMUOYU

GÜZ 2010

ULUSAL RAPOR

TÜRKİYE

Bu araştırma Avrupa Komisyonu Basın ve İletişim Genel Müdürlüğü tarafından talep ve koordine edilmiştir.

Bu rapor Avrupa Komisyonu Türkiye Delegasyonu tarafından hazırlanmıştır.

Bu belge Avrupa Komisyonu'nun görüşlerini yansıtmaz.

Tüm yorum ve görüşler raporu hazırlayan yazara aittir..

Hayattan memnuniyet

Güz 2010'da gelindiğinde Türkiye'de hayatından memnun olanlar %66 iken AB genelinde bu oran daha yüksek olarak %78 düzeyindedir. Ancak AB üye ülkeleri arasında Romanya, Portekiz, Macaristan, Yunanistan ve Bulgaristan'da hayatından memnun olanların oranı Türkiye'den düşüktür. Güz 2009'da %59 (Bahar 2009'da %61) Güz 2008 araştırmasında da %63 bulunan memnuniyet düzeyindeki düşüş eğilimi tersine dönmüş görünmektedir.

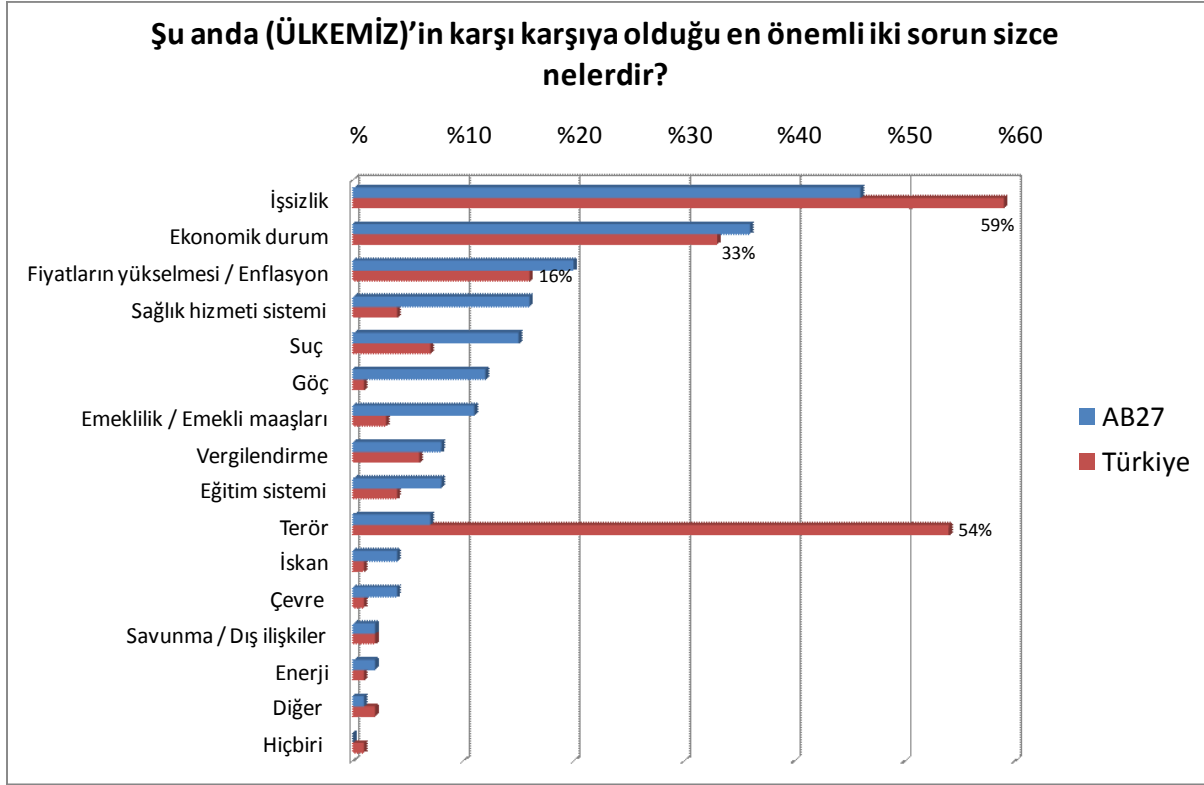
Türkiye'de hayatından memnun olanlar %66 ile AB genelinden (%78) daha ufak bir grubu oluşturmaktadır. Ancak Türkiye'de son iki yıldır düşmekte olan hayattan memnuniyet oranı Güz 2010'da artışa geçmiş görünmektedir.

Ülkenin en önemli sorunları

Gerek AB genelinde gerek Türkiye'de ülkelerin en önemli sorunu olarak görülen konular temelde işsizlik, ekonomik istikrarsızlık ve enflasyon gibi ekonomik konulardır. Ancak bu konulara verilen ağırlık Türkiye ile AB geneli arasında farklılık göstermektedir. Öyleki örneğin işsizlik Türkiye'de %60lar düzeyinde iken AB genelinde ancak %45 düzeyindedir. Enflasyonun önceliği Türkiye'de %14 civarındayken, AB genelinde %19 düzeyindedir. Benzer şekilde genel ekonomik duruma verilen önem de AB geneli için Türkiye'dekinden daha yukarıdadır. AB ile Türkiye arasında en önemli farklılaşma terörün gündemdeki yerine dairdir. Bahardan güze 2009 yılı içerisinde öncelikle terör önemli sorun sıralamasından yükselmiş ve %47 ile Türkiye'de en önemli ikinci sorun olarak görülmekteydi. Güz 2010'a gelindiğinde ise terörün gündemdeki yeri %52 ile gündemin en önemli ikinci sorunu görünürken AB genelinde terör ancak %7 gibi ufak bir kitle için ülkelerin en önemli ilk iki sorunu arasına girmektedir. Benzer farklılaşma Türkiye'de %10'un altında gruplarca en önemli iki sorun arasına konan, ancak AB genelinde %10-15 düzeyinde önemsenen sağlık sistemi, suç ve emeklilik sistemi gibi konularda da gözlenmektedir.

Ancak görüşülen kişiler kendileri için şahsen en önemli sorunları düşündüklerinde öncelikli sorunların bahis düzeyleri ve çeşitlilikleri değişmektedir. Türkiye'de terör kişisel bir sorun olarak küçümsenemeyecek bir büyüklük olan %19 gibi bir grup tarafından bahsedilmektedir. Ekonomik sorunlar da yine en önemli olarak görülmekte ancak bu sorunları en önemli ilk iki sorun arasında bahsedenler %30-42 arasında kalmaktadır. Kişisel düzeye inildiğinde sağlık ya da eğitim sistemi ve emeklilik gibi sorunlar ülke düzeyinde sahip olduklarından daha yüksek bir düzeyde önemsenmektedirler.

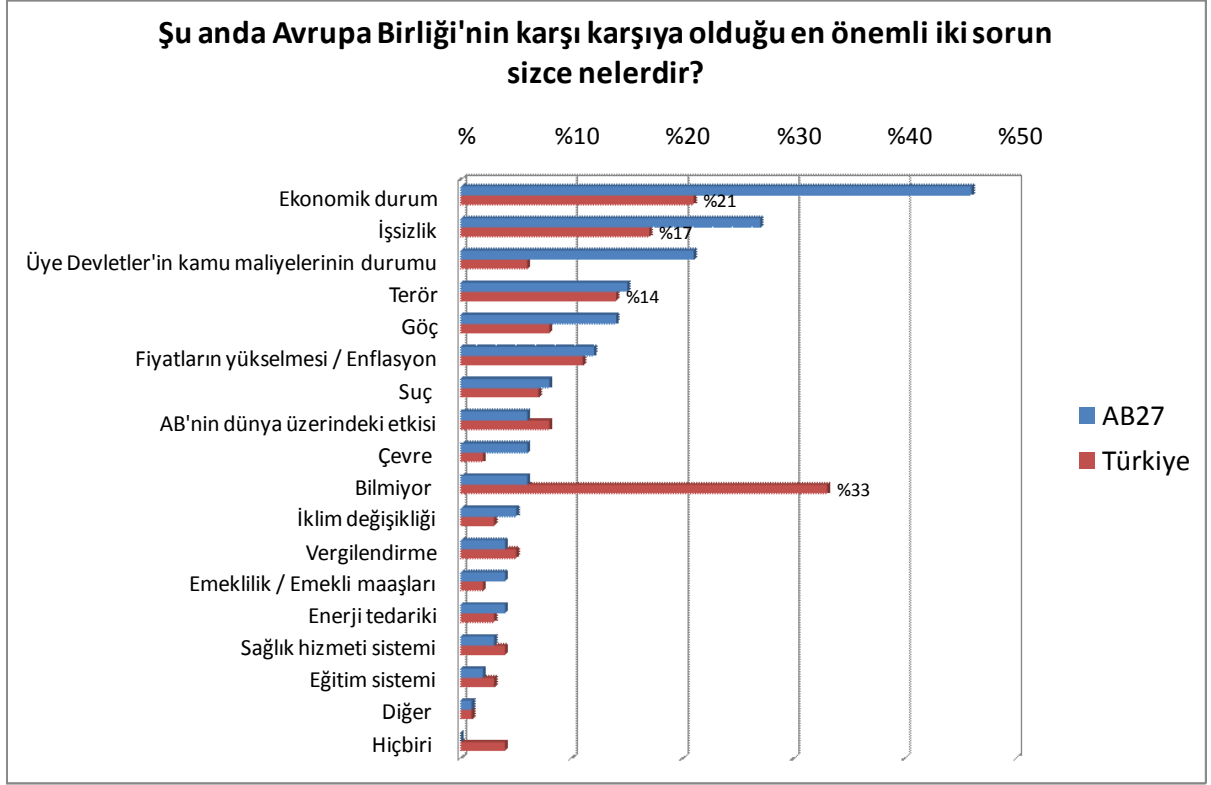
Türkiye ve AB'nde ülkelerin en önemli sorunu olarak görülen konular ağırlıkları farklı olmakla birlikte işsizlik, ekonomik istikrarsızlık ve enflasyon gibi ekonomik konulardır; ancak Türkiye'de terör AB genelinde olmadığı kadar yüksek bir öneme sahiptir.



Avrupa Birliği'nin karşı karşıya olduğu en önemli iki sorun

AB genelinde Avrupa Birliği'nin karşı karşıya olduğu en önemli iki sorun arasına ekonomik durum ve işsizlik %73 gibi bir grup tarafından gösterilirken Türkiye'de bu grup ancak %38 düzeyindedir. Türkiye'de %33 gibi geniş bir grup AB'nin karşı karşıya olduğu sorunun ne olduğu konusunda bir fikri olmadığını belirtirken, AB genelinde ekonomik sorunlar ardından üye ülkelerin karşı karşıya olduğu sorunlar %21 tarafından en önemli iki sorun arasında gösterilmektedir.

Türkiye ve AB ülkelerinde AB'nin karşı karşıya olduğu sorunlar değerlendirmeleri farklılık göstermektedir ve Türkiye'de bu konuda fikir sahibi olmayanların oranı AB genelinden yüksektir.



Ekonomik Durum Değerlendirmeleri

AB genelinde ülke ekonomilerinin durumuna “iyi” değerlendirmesini yapanların oranı %28 düzeyinde kalırken, Türkiye’de bu oran %40’tır. Bu düzeyin üzerinde Avrupa’da sadece 8 ülke vardır. Türkiye kamuoyu ise AB ekonomisi hakkında AB genelinden daha iyimserdir. Türkiye’de %34 AB ekonomilerinin iyi durumda olduğunu düşünürken AB genelinde bu oran sadece %26’dır. Yine de gerek AB genelinde (%64) gerek Türkiye’de (%48) Avrupa ekonomisinin durumunun kötü olduğunu düşünmektedir. Benzer şekilde dünya ekonomisinin durumunun iyi olduğunu düşünenler Türkiye’de (%28) AB genelinden (%22) yüksek oranda iken kötü olduğunu düşünenler (%52) AB genelinden daha düşük orandadır (%67). Benzer bir görece iyimserlik istihdam durumu değerlendirmelerinde de gözlenmektedir (Türkiye’de iyi diyenler %24 iken AB genelinde %19). Buna karşın kendi iş durumlarının “iyi” olduğunu düşünenler Türkiye’de (%39) AB geneline göre daha düşük orandadır (%55). Benzer bir karamsarlık Türkiye’de hane halkının finansal durumunda da gözlenmektedir (Türkiye’de iyimserlerin oranı %46 iken AB genelinde %64).

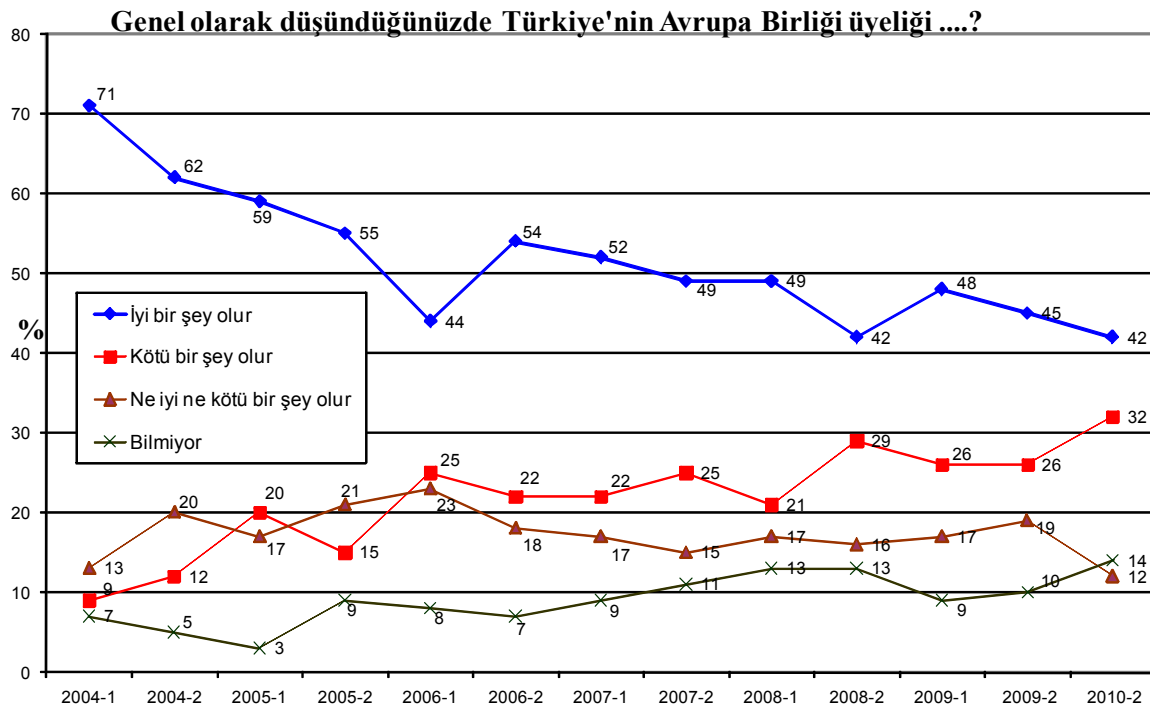
Gelecek 12 ayda ülke ekonomilerinin durumunun daha kötü olacağı beklentisi taşıyanlar Türkiye’de %22 iken AB genelinde bu oran %31 düzeyindedir. Kendi haneleri için hem AB genelinde hem Türkiye’de kötümser beklentiler %19 düzeyindeyken iyimserler AB genelinde %20 Türkiye’de ise %28 oranındadır. İstihdam durumunun daha kötüye gideceği beklentisi taşıyanlar Türkiye’de %27 iken AB genelinde %37 oranındadır. Kişisel düzeyde ise Türkiye’de iş durumlarının kötüye gideceğini bekleyenler %21 iken Ab genelinde bu oran sadece %10’dur. Dünya ekonomisi ya da AB’nin ekonomik durumunun nasıl gelişeceğine dair

beklentiler Türkiye ile AB geneli arasında anlamlı farklılıklar göstermemekte ve kötümser beklentiler az da olsa daha yaygın görünmektedir.

Türkiye’de de AB genelinde de ekonomik durumun ağırlıklı olarak iyi ya da kötü olduğuna dair değerlendirmeler benzer olsa da Türkiye makro düzeyde AB genelinden daha iyimser iken kişisel düzeyde daha kötümser görünmektedir.

Türkiye Kamuoyunun üyelik hakkındaki görüşleri

Türkiye kamuoyunun %42’si (Güz 2009’da %45’i) AB üyeliğinin iyi bir şey olacağını düşünmektedir. Bu soru özelinde, Bahar 2006’da AB üyeliğinin iyi bir şey olacağını düşünen %44’lük oranın da altında bir düzey %42 ile daha önce bir tek Güz 2008’de gözlenmiştir. Bahar 2009’a gelindiğinde, Güz 2007 ve Bahar 2008’de gözlenilen ve AB üyeliğinin iyi bir şey olacağını düşünen %49’luk bir kitleye yakın bir düzey yeniden yakalanmış, ancak Güz 2009’a gelindiğinde bu oran yeniden %45 düzeyine inmiş ve Güz 2010 için yeniden gözlenen en düşük oran olan %42 düzeyine geri dönmüştür.



Türkiye’nin AB üyeliğinin iyi bir şey olduğunu söyleyenlerin oranındaki düşüşle birlikte bir başka soruda “herşeyi göz önünde bulundurduğunuzda Türkiye AB’ne üye olmakla fayda sağlar mı sağlamaz mı?” sorusuna da verilen olumlu cevap oranının da düştüğü gözlenmektedir. Bahar 2009’da AB üyeliğinin Türkiye’ye fayda sağlayacağını düşünenler %57 düzeyinde iken Güz 2009’da bu oran %50, Güz 2010’da ise ancak %42 düzeyindedir.

Türkiye’nin AB üyeliğinin iyi bir şey olacağını ya da bu üyeliğin ülkeye fayda sağlayacağını düşünenlerin oranı düşmüş ve %42 ile son iki yılın en düşük oranına ulaşmıştır.

AB'nin genel imajı

Güz 2010'da AB'nin olumlu imajı Türkiye'de yeniden düşmüş ve %32 ile Güz 2006'dan bu yana en düşük düzeye erişmiştir. AB genelinde de imajın olumsuz yönde geliştiğini ve yine aynı dönemde ilk defa olarak %40 düzeyinin altına inmiştir. Türkiye'de Güz 2010 itibariyle olumsuz imaj sahibi olanların oranı olumlu imaj sahiplerine eşittir.

Gerek Türkiye'de gerek AB genelinde AB'nin genel imajı olumsuza doğru gelişmektedir.

Avrupa Birliği size şahsen ne ifade etmektedir?

AB Türkiye kamuoyu için en başta ekonomik refah (%35) ve dünyada daha fazla söz sahibi olmayı (%26) ifade ederken AB genelinde Avrupa Birliği içinde herhangi bir yer için seyahat etme, okuma ve çalışma özgürlüğü (%45) ve Euro (%40) ön plana çıkmaktadır.

Değişik kelimelerin, Avrupa Birliği hakkında sahip olunabilecek düşüncüyü nasıl tanımladığına bakıldığında Türkiye ile AB geneli arasında farklılıklar göze çarpmaktadır. Örneğin "modern" tanımlaması Türkiye'de %77 tarafından AB'ni tanımlar görülürken AB genelinde bu oran ancak %64'tür. "Demokratik" tanımlaması Türkiye'de %58, AB genelinde %68 tarafından benimsenmektedir. "Koruyucu" Türkiye'de %45, AB genelinde %54, "etkisiz" Türkiye'de %39, AB genelinde %42 ve "teknokratik" ise Türkiye'de %42, AB genelinde %47 tarafından Avrupa Birliği'ni tanımlayan kelimeler olarak belirtilmiştir.

Aşağıdaki tablodan da görülebileceği gibi gerek Türkiye'de gerek AB genelinde kişilerin kişisel olarak önemsedikleri değerlerle yine aynı değerlerin Avrupa Birliği'ni temsil edebilme yetenekleri arasında genel bir örtüşme vardır. Her iki tarafta da insan hakları ve insan hayatına saygı ağırlıklı olarak en benimsenen kişisel değerdir. AB genelinde barış (%44) Türkiye'dekinden (%33) daha çok benimsenmektedir. Türkiye'de ise "eşitlik" (%27) AB genelinden (%19) daha yüksek önemsenmektedir. Ancak en çarpıcı olarak Türkiye'de din %25'lik bir kesim tarafından kişisel olarak önemsenен değer olarak öne çıkarken bu oran AB genelinde ancak %6 düzeyindedir. AB genelinde "kişisel tatmin" %10'luk bir grup için kişisel öneme sahip gösterilirken bu oran Türkiye'de sadece %1'dir.

AB'ni en iyi temsil eden değerlerin başında da insan hakları ve insan hayatına saygı gelmektedir. Barış AB genelinde %35 tarafından AB'ni en iyi temsil eden değer olarak gösterilirken bu oran Türkiye'de ancak %27'dir. AB genelinde demokrasi (%38) insan hakları kadar AB'ni temsil eden bir değer olarak görülürken Türkiye'de ancak %23'lük bir grup demokrasiyi AB'ni temsil eden değer olarak görmektedir. AB genelinde %25 ile dördüncü sırada AB'ni en iyi temsil eden değer olarak "kanunun üstünlüğü" gösterilirken Türkiye'de bu değer %18 ile ancak yedinci sıradır. AB genelinde beşinci sırada yer verilen değer "dayanışma, diğerlerine destek" (%20) iken Türkiye'de bu değer AB'ni en iyi temsil eder olarak ancak dokuzuncu sıradadır (%14).

AB Türkiye kamuoyu için en başta ekonomik refah ve dünyada daha fazla söz sahibi olmayı ifade ederken AB genelinde Avrupa Birliği içinde herhangi bir yer için seyahat etme, okuma ve çalışma özgürlüğü ve Euro ön plana çıkmaktadır.

Okuyacağım listede, hangi üç değer sizin için kişisel olarak en önemlileridir?			Okuyacağım hangi üç değer, Avrupa Birliği'ni en iyi şekilde temsil eder?		
	AB-27	Türkiye		AB-27	Türkiye
İnsan hakları	%47	%51	İnsan hakları	%38	%42
İnsan hayatına saygı	%41	%50	İnsan hayatına saygı	%14	%39
Barış	%44	%33	Barış	%35	%27
Eşitlik	%19	%27	Bireysel özgürlük	%12	%23
Din	%6	%25	Demokrasi	%38	%23
Demokrasi	%29	%23	Eşitlik	%13	%21
Bireysel özgürlük	%23	%22	Kanunun üstünlüğü	%25	%18
Hoşgörü	%15	%21	Hoşgörü	%11	%16
Kanunun üstünlüğü	%22	%19	Dayanışma, diğerlerine destek	%20	%14
Dayanışma, diğerlerine destek	%15	%10	Din	%3	%7
Diğer kültürlere saygı	%8	%2	Diğer kültürlere saygı	%18	%4
Kişisel tatmin	%10	%1	Kişisel tatmin	%4	%3
Hiçbiri (OKUMAYINIZ)	%0	%0	Hiçbiri (OKUMAYINIZ)	%3	%4
Bilmiyor	%1	%1	Bilmiyor	%9	%9

AB Hakkında Bilgi Düzeyi

AB'ne dair verilen değişik ifadelerle ne oranda doğru ya da yanlış yanıt verildiğine bakıldığında Türkiye (%38) AB genelinin (%63) çok altında bir doğru cevap yüzdesi yakalamaktadır. Eurobarometre araştırması kapsamında başka hiçbir ülkede bundan daha düşük bir doğru bilgi düzeyi yoktur.

Genel olarak, (ÜLKEMİZ)de insanların, Avrupa'daki siyasi meselelerden ne derece haberdar olduğunu düşünüyorsunuz? sorusuna gerek AB genelinde gerek Türkiye'de çok yakın oranlarda %24-25 oranında olumlu olarak "haberdar" cevabı vermektedir. Ancak Türkiye'de bu soruya cevap veremeyenlerin oranı %21 iken AB genelinde ancak %3 düzeyindedir. Benzer şekilde "kendinizin, Avrupa'daki meselelerden ne derece haberdar olduğunu düşünüyorsunuz?" sorusuna verilen yanıtlara bakıldığında her iki tarafta da %32 civarında kişi bu meselelerden "haberdar" olduklarını belirtmektedir. Kısaca öznel bilgi değerlendirmelerinde AB geneli ile Türkiye arasında önemli bir farklılaşma gözlenmezken, daha objektif kriterlere göre bilgi düzeyine bakıldığında Türkiye AB genelinin oldukça gerisinde bulunmaktadır.

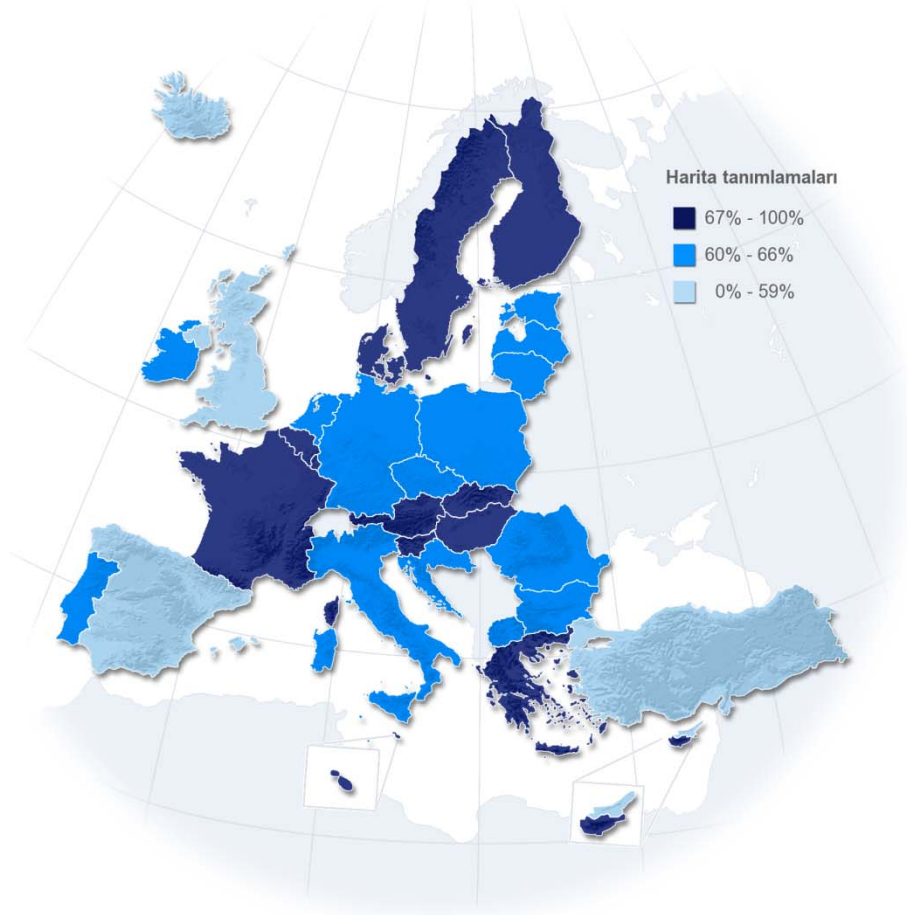
Toplam 12 değişik ülkenin ve bölgenin gelecekte Avrupa Birliği'nin parçası olmasından yana mı olurdunuz, yoksa buna karşı mı çıkardınız? Sorusuna verilen yanıtlara bakıldığında Bosna

Hersek %35, Sırbistan %34, Karadağ %36, Kosova %29, Eski Yugoslav Makedonya Cumhuriyeti %35, Hırvatistan %47, Arnavutluk %29, Ukrayna %37, İsviçre %75, Norveç %74 ve İzlanda %60 düzeyinde bir grup tarafından AB'nin parçası olma yönünde olumlu destek yanıtı almaktadır. Türkiye ise ancak %30 düzeyinde bir kitle tarafından AB üyeliği yolunda desteklenmektedir.

	EL	80%
	LU	78%
	SK	77%
	SI	77%
	AT	73%
	BE	73%
	MT	71%
	CY	71%
	DK	71%
	FI	68%
	FR	67%
	SE	67%
	HU	67%
	IE	66%
	CZ	65%
	DE	65%
	BG	65%
	PT	64%
	PL	63%
	AB27	63%
	IT	62%
	NL	62%
	EE	62%
	RO	60%
	LV	60%
	LT	60%
	ES	56%
	UK	52%
	CY (toc)	51%
	HR	63%
	MK	61%
	TR	38%
	IS	50%

Soru: QA18. Avrupa Birliği ile ilgili şimdi okuyacağım ifadelerin her biri için, doğru mu yanlış mı olduğunu düşündüğünüzü söyler misiniz?

Yanıtlar: Doğru cevapların ortalaması



Türkiye’de AB’ne dair bilgi düzeyi AB genelinin oldukça altında olmasına rağmen Avrupa'daki siyasi meselelerden haberdarlık konusunda iki taraf kamuoyları arasında bir farklılık gözlenmemektedir. Türkiye’nin AB üyeliğine AB genelinde ancak %30 düzeyinde bir destek varken Hırvatistan’ın üyeliğine %47 düzeyinde bir destek vardır.

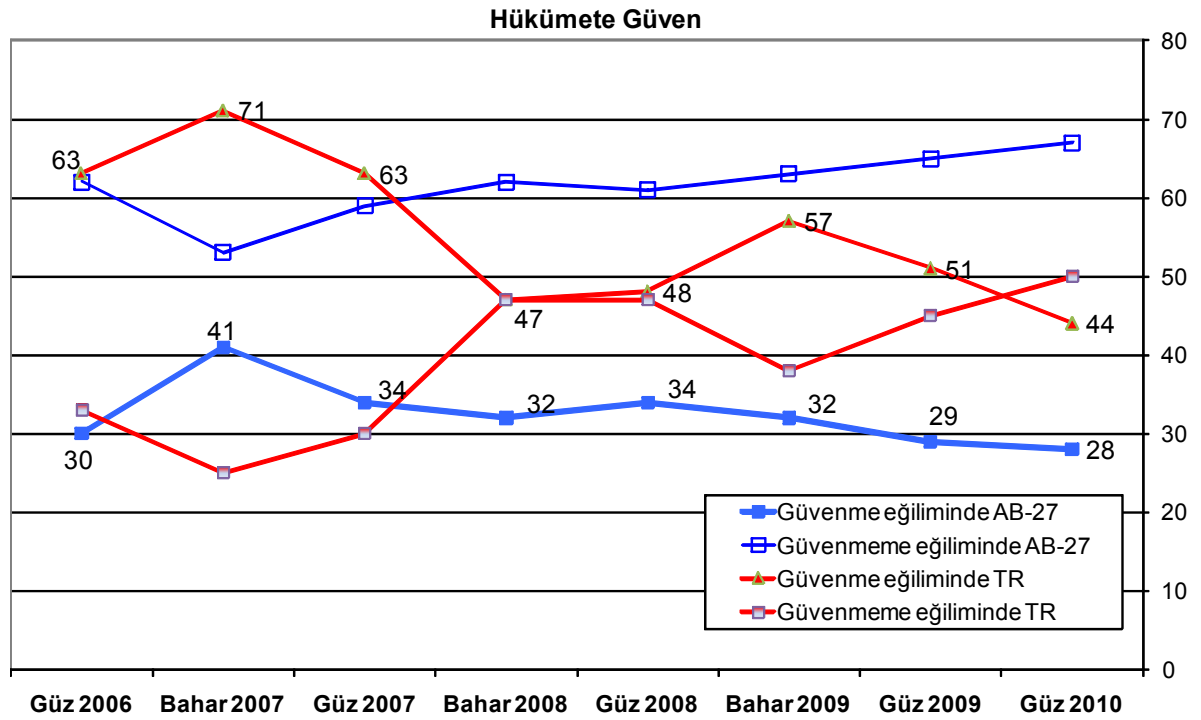
Kurumlara Güven

Gerek AB üye ülkelerinde gerek Türkiye’de orduya güven (%70) diğer kurumlarla karşılaştırıldığında daha yüksektir. Ancak Türkiye’de orduya güvenmeme eğiliminde olanlar %27 düzeyinde iken AB genelinde ancak %21’dir. AB genelinde parlamento, adalet ve yargı sistemi ve hükümete olan güven Türkiye’de gözlenilen güvenme eğiliminden oldukça daha düşüktür. AB genelinde AB %43 (Türkiye’de %21) ve Birleşmiş Milletler’e %50 (Türkiye’de %21) duyulan güvenme oranı Türkiye’de s bu kurumlara güvenme eğiliminde olanların oranından yüksektir.

	AB-27		Türkiye	
	Güvenme eğilimindeyim	Güvenmeme eğilimindeyim	Güvenme eğilimindeyim	Güvenmeme eğilimindeyim
Ordu	70	21	70	27
Polis	64	32	60	37
Adalet / (MİLLİYET) Yargı sistemi	47	48	53	43
Dini Kurumlar	40	50	53	43
(ÜLKEMİZ) PARLAMENTOSU	31	62	47	47
(MİLLİYET) Hükümeti	28	67	44	50
Televizyon Kanalları	50	45	34	62
Küçük şirketler / Küçük ve orta ölçekli işletmeler	66	24	28	57
Yazılı Basın	42	52	27	67
Radyolar	57	35	27	62
Sendikalar	38	49	27	58
İnternet	35	41	23	60
Büyük Şirketler	30	59	23	65
Avrupa Birliği	43	45	21	65
Birleşmiş Milletler	50	34	21	63
Siyasi partiler	15	80	17	74

Hükümete güven oranlarına AB geneliyle karşılaştırmalı olarak baktığımızda Türkiye’de hükümete güven duyanların oranı Güz 2008’den bu yana ilk defa olarak %50’nin altına inmiş görünmektedir. AB genelindeyse Güz 2010’da hükümete güven duyanların oranı %28 ile Güz 2006’dan bu yana gözlenen en düşük orana erişmiştir.

AB geneli ve Türkiye’de orduya güven diğer kurumlarla karşılaştırıldığında daha yüksek olmakla birlikte Türkiye’de orduya güvenmeme eğiliminde olanlar AB genelinden yüksektir. AB genelinde parlamento, adalet ve yargı sistemi ve hükümete olan güven Türkiye’de gözlenen güvenme eğiliminden oldukça daha düşüktür ancak uluslar arası kurumlara duyulan güven Türkiye’dekinden yüksektir. Türkiye’de hükümete güven duyanların oranı Güz 2008’den bu yana ilk defa olarak %50’nin altına inmiş, AB genelindeyse Güz 2010’da hükümete güven duyanların oranı %28 ile Güz 2006’dan bu yana gözlenen en düşük orana erişmiştir.



EK

Araştırmada kullanılan soru formu ve teknik özellikler

Eurobarometre 74 hedef nüfusu AB üyeleri ve çalışmaya dahil olan diğer aday ülke ve toplumlardaki 15 yaş ve üzeri nüfustur. Buralarda uygulanan örneklem yöntemi çok aşamalı rastsal örneklem metodudur. Tüm görüşmeler kişilerin evlerinde yüz-yüze görüşmeler şeklinde gerçekleştirilmiştir. Tüm raporlarda hem ülke verileri hem de hedef nüfus verileri karşılaştırılmaktadır. Burada ülke örneklemeleri AB geneli ile karşılaştırılırken EUROSTAT verilerine dayanılarak ağırlıklandırmaya gidilmiştir.

Bu sonuçlar değerlendirilirken hatırd tutulmalıdır ki elde edilen bulguların güvenilirliği örneklem büyüklüğü ve gözlenen yüzdelere bağlıdır. Yaklaşık 1,000 kişiden oluşan örneklem ile hedef kitlede gerçek yüzdelere aşağıdaki güven aralıkları içinde olmaları beklenir.

Gözlenen yüzdelere	10% ya da 90%	20% ya da 80%	30% ya da 70%	40% ya da 60%	50%
Güven aralığı	± 1.9 puan	± 2.5 puan	± 2.7 puan	± 3.0 puan	± 3.1 puan

E	SORU FORMU VERSİYON	
	A	1
	B	2
	EB73.5 E	
	28 numaralı seçenek sadece Türkiye'de sorulacaktır	
	29 numaralı seçenek sadece Hırvatistan'da sorulacaktır	
	30 numaralı seçenek sadece Kıbrıs Türk Toplumuna sorulacaktır	
	31 numaralı seçenek sadece Eski Yugoslav Makedonya Cumhuriyeti'nde sorulacaktır	
	32 numaralı seçenek sadece İzlanda'da sorulacaktır.	
Q1	Milliyetiniz nedir? Lütfen milliyetinizi tanımlayan ülkeyi / ülkeleri belirtin.	
	ÇOK CEVAP ALINABİLİR	
	Belçika	1,
	Danimarka	2,
	Almanya	3,
	Yunanistan	4,
	İspanya	5,
	Fransa	6,
	İrlanda	7,
	İtalya	8,
	Lüksemburg	9,
	Hollanda	10,
	Portekiz	11,
	Birleşik Krallık (Büyük Britanya, Kuzey İrlanda)	12,
	Avusturya	13,
	İsveç	14,
	Finlandiya	15,
	Kıbrıs Cumhuriyeti (Güney)	16,
	Çek Cumhuriyeti	17,
	Estonya	18,
	Macaristan	19,
	Letonya	20,
	Litvanya	21,
	Malta	22,
	Polonya	23,
	Slovakya	24,
	Slovenya	25,
	Bulgaristan	26,
	Romanya	27,
	Türkiye	28,
	Diğer ülkeler (Lütfen belirtin)	33,
	Bilmiyor	34,
	EĞER DİĞER ÜLKELER YA DA BİLMİYOR YANITI VERİLİRSE ANKETİ SONLANDIRIN	
QA1	Genel olarak hayatınızdan çok mu memnunsunuz, biraz mı memnunsunuz, pek memnun değil misiniz, yoksa hiç mi memnun değilsiniz?	
	ŞIKLARI OKUYUNUZ	
	Çok memnunum	1
	Biraz memnunum	2
	Pek memnun değilim	3
	Hiç memnun değilim	4

	Bilmiyor	5				
QA2	Arkadaşlarınızla veya akrabalarınızla bir araya geldiğinizde, sayacağım konuları sıklıkla mı konuşursunuz, arada sırada mı konuşursunuz yoksa hiç konuşmaz mısınız?					
HER İFADE İÇİN TEK CEVAP ALINIZ						
	ŞIKLARI OKUYUNUZ	Sıklıkla	Arada sırada	Hiç	Bilmiyor	
(173)	1 (ÜLKEMİZ) ile ilgili siyasi konular	1	2	3	4	
(174)	2 Avrupa ile ilgili siyasi konular	1	2	3	4	
(175)	3 Yerel siyasi konular	1	2	3	4	
QA3	Kuvvetle savunduğunuz bir fikir olduğu zaman arkadaşlarınızı, akrabalarınızı ya da iş arkadaşlarınızı ikna etmeye çalışır mısınız? Bu ne sıklıkta olur?					
ANKETÖR DİKKAT!!! LÜTFEN ŞIKLARI OKUYUNUZ. TEK CEVAP ALINIZ						
	Sıkça	1				
	Bazen	2				
	Nadiren	3				
	Hiçbir zaman	4				
	Bilmiyor	5				
QA4a'YI CY(KTT)'DE SORMAYINIZ - CY(KTT) QA4b'YE GİDİNİZ.						
QA4a	Şimdi okuyacaklarımın her biri ile ilgili mevcut durumu nasıl değerlendiriyorsunuz?					
KART GÖSTERİN - HER İFADE İÇİN TEK CEVAP ALIN						
	ŞIKLARI OKUYUN	Çok iyi	Oldukça iyi	Oldukça kötü	Çok kötü	Bilmiyor
(177)	1 (ÜLKEMİZ)'deki durum	1	2	3	4	5
(178)	2 Avrupa Ekonomisi'nin durumu	1	2	3	4	5
(179)	3 Dünya'da ekonominin durumu	1	2	3	4	5
(180)	4 Sizin kişisel iş durumunuz	1	2	3	4	5
(181)	5 Hanenizin ekonomik durumu	1	2	3	4	5
(182)	6 (ÜLKEMİZ)'deki iş / istihdam durumu	1	2	3	4	5
QA4b'Yİ SADECE CY(KTT)'DE SORUNUZ - DİĞERLERİ İÇİN QA5a'YA GİDİNİZ.						
QA5a	Gelecek 12 ay için beklentileriniz nelerdir? Gelecek 12 ayda ... daha iyi mi, daha kötü mü yoksa aynı mı olacak?					
(HER İFADE İÇİN TEK CEVAP ALINIZ)						
	ANKETÖR DİKKAT! ŞIKLARI TEK TEK OKUYUNUZ VE HER İFADE İÇİN TEK CEVAP ALINIZ.	Daha iyi olacak	Daha kötü olacak	Aynı olacak	Bilmiyor	
(189)	1 Genel olarak hayatınız	1	2	3	4	
(190)	2 (ÜLKEMİZ)'deki ekonomik durum	1	2	3	4	

(191)	3	Evinizin finansal durumu	1	2	3	4
(192)	4	(ÜLKEMİZ)'deki iş / istihdam durumu	1	2	3	4
(193)	5	Kişisel iş durumunuz	1	2	3	4
(194)	6	Avrupa Birliği'ndeki ekonomik durum	1	2	3	4
(195)	7	Dünya'da ekonominin durumu	1	2	3	4

QA5b'Yİ SADECE CY(KTT)'DE SORUNUZ - DİĞERLERİ İÇİN QA6a1'E GİDİNİZ.

QA6a 1	Şu anda (ÜLKEMİZ)'in karşı karşıya olduğu en önemli iki sorun sizce nelerdir?
-----------	---

ANKETÖR DİKKAT ! KART GÖSTERİNİZ VE İFADELERİ TEK TEK OKUYUNUZ EN FAZLA İKİ CEVAP ALABİLİRSİNİZ

Suç	1,
Ekonomik durum	2,
Fiyatların yükselmesi / Enflasyon	3,
Vergilendirme	4,
İşsizlik	5,
Terör	6,
Savunma / Dış ilişkiler	7,
İskan	8,
Göç	9,
Sağlık hizmeti sistemi	10,
Eğitim sistemi	11,
Emeklilik / Emekli maaşları	12,
Çevre	13,
Enerji	14,
Diğer (OKUMAYINIZ)	15,
Hiçbiri (OKUMAYINIZ)	16,
Bilmiyor	17,

EB73.4 QA7a TREND MODIFIED (SPLIT ADDED)

QA7a 1	Peki, kendinizi düşündüğünüzde, şu anda karşı karşıya olduğunuz en önemli iki sorun nelerdir?
-----------	---

ANKETÖR DİKKAT ! KART GÖSTERİNİZ VE İFADELERİ TEK TEK OKUYUNUZ EN FAZLA İKİ CEVAP ALABİLİRSİNİZ

Suç	1,
Ekonomik durum	2,
Fiyatların yükselmesi / Enflasyon	3,
Vergilendirme	4,
İşsizlik	5,
Terör	6,
Savunma / Dış ilişkiler	7,
İskan	8,
Göç	9,
Sağlık hizmeti sistemi	10,
Eğitim sistemi	11,
Emeklilik / Emekli maaşları	12,
Çevre	13,
Enerji	14,
Diğer (OKUMAYINIZ)	15,
Hiçbiri (OKUMAYINIZ)	16,
Bilmiyor	17,

EB73.4 QA8a TREND MODIFIED (SPLIT ADDED)

QA6a2 ve QA7a2'Yİ CY(KTT)'DE SORMAYINIZ - CY(KTT) İÇİN QA6b1'E GİDİNİZ - QA6a2 ve QA7a2'Yİ SADECE B SORU FORMUNDA SORUNUZ - A SORU FORMUNDA QA8 ile DEVAM EDİNİZ.

QA6a2 Şu anda (ÜLKEMİZ)'in karşı karşıya olduğu en önemli iki sorun sizce nelerdir?

KART GÖSTERİN. ŞIKLARI OKUYUN. EN FAZLA İKİ CEVAP ALIN.

Suç	1,
Ekonomik durum	2,
Fiyatların yükselmesi / Enflasyon	3,
Vergilendirme	4,
İşsizlik	5,
Terör	6,
(ÜLKEMİZ)'in diğer ülkeler üzerindeki etkileri	7,
Devlet borçları	8,
Göç	9,
Sağlık hizmeti sistemi	10,
Eğitim sistemi	11,
Emeklilik / Emekli maaşları	12,
Çevre	13,
Enerji tedariki	14,
İklim değişikliği	15,
Diğer (OKUMAYINIZ)	16,
Hiçbiri (OKUMAYINIZ)	17,
Bilmiyor	18,

NEW

QA7a2 Peki, kendinizi düşündüğünüzde, şu anda karşı karşıya olduğunuz en önemli iki sorun nelerdir?

KART GÖSTERİN - SEÇENEKLERİ OKUYUN - EN FAZLA İKİ CEVAP ALIN

(255-272)

Suç	1,
Ekonomik durum	2,
Fiyatların yükselmesi / Enflasyon	3,
Vergilendirme	4,
İşsizlik	5,
Terör	6,
(ÜLKEMİZ)'in diğer ülkeler üzerindeki etkileri	7,
Kişisel borçlar	8,
Göç	9,
Sağlık hizmeti sistemi	10,
Eğitim sistemi	11,
Emeklilik / Emekli maaşları	12,
Çevre	13,
Enerji maliyetleri	14,
İklim değişikliği	15,
Diğer (OKUMAYINIZ)	16,
Hiçbiri (OKUMAYINIZ)	17,
Bilmiyor	18,

QA6b1 ve QA7b1'i SADECE CY(KTT)'DE SORUNUZ - DİĞERLERİ QA8'E GİDİNİZ - QA6b1 ve QA7b1'i YALNIZCA A SORU FORMUNDA SORUNUZ - B SORU FORMUNDA QA6b2 ile DEVAM EDİNİZ.

QA8	Şu anda Avrupa Birliği'nin karşı karşıya olduğu en önemli iki sorun sizce nelerdir?
-----	---

KART GÖSTERİN. ŞIKLARI OKUYUN. EN FAZLA İKİ CEVAP ALIN.

(343-360)

Suç	1,
Ekonomik durum	2,
Fiyatların yükselmesi / Enflasyon	3,
Vergilendirme	4,
İşsizlik	5,
Terör	6,
AB'nin dünya üzerindeki etkisi	7,
Üye Devletler'in kamu maliyelerinin durumu	8,
Göç	9,
Sağlık hizmeti sistemi	10,
Eğitim sistemi	11,
Emeklilik / Emekli maaşları	12,
Çevre	13,
Enerji tedariki	14,
İklim değişikliği	15,
Diğer (OKUMAYINIZ)	16,
Hiçbiri (OKUMAYINIZ)	17,
Bilmiyor	18,

QA9a VE QA10a'YI YALNIZCA IS, MK, TR VE HR'DE SORUNUZ - CY(KTT) İÇİN QA9b'YE GİDİNİZ.AB27 İÇİN QA10c'YE GİDİNİZ -

QA9a	Genel olarak düşündüğünüzde (ÜLKEMİZ)'in Avrupa Birliği üyeliği?
------	--

ŞIKLARI OKUYUNUZ

(361)

İyi bir şey mi olur	1
Kötü bir şey mi olur	2
Ne iyi ne kötü bir şey mi olur	3
Bilmiyor	4

QA10a	Herşeyi göz önünde bulundurduğunuzda, (ÜLKEMİZ) Avrupa Birliği'ne üye olmakla fayda sağlar mı yoksa sağlamaz mı?
-------	--

Evet, fayda sağlar	1
Hayır, fayda sağlamaz	2
Bilmiyor	3

QA9b VE QA10b'YI SADECE CY(KTT)'DE SORUNUZ - AB27 İÇİN QA10c'YE GİDİNİZ - DİĞERLERİ İÇİN QA11a'YA GİDİNİZ

QA11a	Sizce, şu anda, 'de işler, genel olarak, doğru yönde mi yoksa yanlış yönde mi ilerliyor?
-------	--

HER İFADE İÇİN TEK CEVAP ALINIZ

	ŞIKLARI OKUYUNUZ	İşler doğru yönde ilerliyor	İşler yanlış yönde ilerliyor	Hiçbiri (OKUMAYINIZ)	Bilmiyor
(366)	1 (ÜLKEMİZ)	1	2	3	4
(367)	2 Avrupa Birliği	1	2	3	4

QA11b'Yİ SADECE CY(KTT)'DE SORUNUZ - DİĞERLERİ İÇİN QA12a'YA GEÇİNİZ

QA12 a Size belirli kurumlara ne kadar güvendiğinizi sormak istiyorum. Size okuyacağım her bir kuruma güvenme eğiliminde olup olmadığınızı belirtir misiniz?

HER İFADE İÇİN TEK CEVAP ALINIZ

	ŞIKLARI OKUYUNUZ	Güvenme eğilimindeyim	Güvenmeme eğilimindeyim	Bilmiyor
(370)	1 Yazılı Basın	1	2	3
(371)	2 Radyolar	1	2	3
(372)	3 Televizyon Kanalları	1	2	3
(373)	4 İnternet	1	2	3
(374)	5 Adalet / (MİLLİYET) Yargı sistemi	1	2	3
(375)	6 Polis	1	2	3
(376)	7 Ordu	1	2	3
(377)	8 Dini Kurumlar	1	2	3

QA12 b Peki, şimdi okuyacağım kurumların her birine güvenme eğiliminde olup olmadığınızı söyler misiniz?

HER İFADE İÇİN TEK CEVAP ALINIZ

	ANKETÖR DİKKAT!!! LÜTFEN ŞIKLARI OKUYUNUZ.	Güvenme eğilimindeyim	Güvenmeme eğilimindeyim	Bilmiyor
(378)	1 Sendikalar	1	2	3
(379)	2 Büyük Şirketler	1	2	3
(380)	3 Siyasi partiler	1	2	3
(381)	4 (MİLLİYET) Hükümeti	1	2	3
(382)	5 (ÜLKEMİZ) PARLAMENTOSU	1	2	3
(383)	6 Avrupa Birliği	1	2	3
(384)	7 Birleşmiş Milletler	1	2	3
(385)	8 Küçük şirketler / Küçük ve orta ölçekli işletmeler	1	2	3

QA13 Genel olarak, Avrupa Birliği'nin sizin gözünüzdeki imajı, çok mu olumlu, biraz mı olumlu, ne olumlu ne olumsuz mu, biraz mı olumsuz, yoksa çok mu olumsuz?

(TEK CEVAP ALINIZ)

(386)

Çok olumlu	1
Biraz olumlu	2
Ne olumlu ne olumsuz	3
Biraz olumsuz	4
Çok olumsuz	5
Bilmiyor	6

QA14 Avrupa Birliği size şahsen ne ifade etmektedir?

KART GÖSTERİNİZ. ŞIKLARI OKUYUNUZ. BİRDEN ÇOK CEVAP ALABİLİRSİNİZ. ROTASYON UYGULAYINIZ

Bariş	1,
Ekonomik refah	2,
Demokrasi	3,

Sosyal güvenlik	4,
Avrupa Birliği içinde herhangi bir yer için seyahat etme, okuma ve çalışma özgürlüğü	5,
Kültürel çeşitlilik	6,
Dünyada fazla söz sahibi olma	7,
Euro	8,
İşsizlik	9,
Bürokrasi	10,
Para kaybı	11,
Kültürel kimliğimizin kaybolması	12,
Daha fazla suç işlenmesi	13,
Dış sınır bölgelerinde yetersiz kontrol	14,
Diğer (OKUMAYINIZ)	15,
Bilmiyor	16,

QA15 Sayacağım her bir kelimenin, Avrupa Birliği hakkında sahip olabileceğiniz düşünceyi nasıl tanımladığınızı, çok iyi tanımlıyor, biraz iyi tanımlıyor, biraz kötü tanımlıyor, çok kötü tanımlıyor ifadelerinden birini kullanarak belirtir misiniz?

SKALA KARTINI GÖSTERİN - HER İFADE İÇİN TEK CEVAP ALIN

	ŞIKLARI OKUYUNUZ	Çok iyi tanımlar	Biraz iyi tanımlar	Biraz kötü tanımlar	Çok kötü tanımlar	Bilmiyor
(403)	1 Modern	1	2	3	4	5
(404)	2 Demokratik	1	2	3	4	5
(405)	3 Koruyucu	1	2	3	4	5
(406)	4 Etkisiz	1	2	3	4	5
(407)	5 Teknokratik	1	2	3	4	5

QA16 Bu görüşme öncesini düşündüğünüzde, size okuyacağım uluslararası kurumlardan hangilerini duydunuz?

	ŞIKLARI OKUYUNUZ	Duydum	Duymadım	Bilmiyor
--	------------------	--------	----------	----------

(408)	1 Avrupa Parlamentosu	1	2	3
(409)	2 Avrupa Komisyonu	1	2	3
(410)	3 Avrupa Birliği Konseyi	1	2	3
(411)	4 Avrupa Merkez Bankası	1	2	3

QA17 Her bir Avrupa kurumu için, güvenme eğiliminde olup olmadığınızı lütfen söyler misiniz?

HER İFADE İÇİN TEK CEVAP ALINIZ

	ŞIKLARI OKUYUNUZ	Güvenme eğilimindeyim	Güvenme eğiliminde değilim	Bilmiyor
--	------------------	-----------------------	----------------------------	----------

(412)	1 Avrupa Parlamentosu	1	2	3
(413)	2 Avrupa Komisyonu	1	2	3
(414)	3 Avrupa Birliği Konseyi	1	2	3
(415)	4 Avrupa Merkez Bankası	1	2	3

QA18 Avrupa Birliği ile ilgili şimdi okuyacağım ifadelerin her biri için, doğru mu yanlış mı olduğunu düşündüğünüzü söyler misiniz?

	OKUYUNUZ - ROTASYON UYGULAYIN	Doğru	Yanlış	Bilmiyor
(416)	1 Avrupa Birliği şu anda 27 üye ülkeden oluşmaktadır	1	2	3

(417)	2	Avrupa Parlamentosu'nun üyeleri doğrudan, her bir üye ülkenin vatandaşları tarafından seçilmektedir	1	2	3
(418)	3	İsviçre, Avrupa Birliği üyesidir	1	2	3
QA19	Size okuyacağım her bir ifade için düşünceniz nedir? Her bir ifade için “destekliyorum” ya da “karşıyım” şeklinde fikrinizi söyler misiniz?				
	HER İFADE İÇİN TEK CEVAP ALINIZ				
		OKUYUNUZ - ROTASYON UYGULAYIN	Destekliyorum	Karşıyım	Bilmiyor
(419)	1	Tek para birimi olarak Euro'nun kullanıldığı bir Avrupa ekonomik ve parasal Birliği	1	2	3
(420)	2	Avrupa Birliği'nin 27 üye ülkesinin ortak bir dış politikaya sahip olması	1	2	3
(421)	3	Avrupa Birliği'nin gelecek yıllarda başka ülkeleri de içine alarak genişlemesi	1	2	3
(422)	4	Avrupa Birliği üyesi ülkeler arasında ortak bir savunma ve güvenlik politikası	1	2	3

EB73.4 QA20 (items 1-3) + EB70.1 QA27 (item 4) TREND MODIFIED

QA20	Şimdi okuyacağım her bir ülkenin ve bölgenin gelecekte Avrupa Birliği'nin parçası olmasından yana mı olurdunuz, buna karşı mı çıkardınız?
------	---

HER İFADE İÇİN TEK CEVAP ALIN

		ŞIKLARI OKUYUN - ROTASYON UYGULAYIN	Yana olurdum	Karşı çıkardım	Bilmiyor
(423)	1	Bosna Hersek	1	2	3
(424)	2	Sırbistan	1	2	3
(425)	3	Karadağ	1	2	3
(426)	4	Kosova	1	2	3
(427)	5	Eski Yugoslav Makedonya Cumhuriyeti	1	2	3
(428)	6	Hırvatistan	1	2	3
(429)	7	Arnavutluk	1	2	3
(430)	8	Türkiye	1	2	3
(431)	9	Ukrayna	1	2	3
(432)	10	İsviçre	1	2	3
(433)	11	Norveç	1	2	3
(434)	12	İzlanda	1	2	3

QA21	Avrupa bütünleşmesi, son yıllarda çeşitli konulara odaklanmaktadır. Sizce, gelecekte Avrupa Birliği'ni güçlendirmek için, Avrupa kurumları tarafından, önümüzdeki yıllarda hangi konuların üzerinde durulmalı?
------	--

(KART GÖSTERİNİZ. ŞIKLARI OKUYUNUZ. ROTASYON UYGULAYINIZ. EN FAZLA 5 CEVAP ALINABİLİR)

Tek Pazar	1,
Kültür politikası	2,
Dış politika	3,
Savunma politikası	4,
Göç politikası	5,
Eğitim politikası	6,
Çevre politikası	7,
Enerji politikası	8,
Bölgesel gelişme politikası	9,

Bilimsel araştırma politikası	10,
Sağlık politikası	11,
Sosyal politika	12,
Suçla karşı mücadele	13,
İklim değişikliğine karşı mücadele	14,
Ulaşım politikası	15,
Tüketicinin korunması	16,
Avrupa Birliği vatandaşlarının temel hakları	17,
Ekonomik ve parasal politika	18,
Diğer (OKUMAYINIZ)	19,
Hiçbiri (OKUMAYINIZ)	20,
Bilmiyor	21,

QA22 ve QA23 SADECE EU27'de SORULACAKTIR - DİĞERLERİ İÇİN QA24a'ya GEÇİNİZ

QA24 a	Size okuyacağım her bir ifadeye katılma eğiliminde olup olmadığınızı belirtebilir misiniz?				
		ŞIKLARI OKUYUNUZ	Katılma Eğilimindeyim	Katılmama Eğilimindeyim	Bilmiyor
(476)	1	Avrupa Birliği'nin nasıl işlediğini anlıyorum	1	2	3
(477)	2		1	2	3
(478)	3		1	2	3
(479)	4	Benim fikirlerim Avrupa Birliği'nde dikkate alınacaktır	1	2	3
(480)	5	Benim fikirlerim (ÜLKEMİZ)de dikkate alınmaktadır	1	2	3
(481)	6	AB'nin sesi dünyada dikkate alınır	1	2	3
QA24b'Yİ SADECE CY(KTT)'DE SORUNUZ - DİĞERLERİ QA25'E GEÇİNİZ					
QA26	Okuyacağım listede, hangi üç değer sizin için kişisel olarak en önemlileridir?				

KART GÖSTERİN - SEÇENEKLERİ OKUYUN - EN FAZLA 3 CEVAP ALIN

(487-500)

Kanunun üstünlüğü	1,
İnsan hayatına saygı	2,
İnsan hakları	3,
Bireysel özgürlük	4,
Demokrasi	5,
Barış	6,
Eşitlik	7,
Dayanışma,diğerlerine destek	8,
Hoşgörü	9,
Din	10,
Kişisel tatmin	11,
Diğer kültürlere saygı	12,
Hiçbiri (OKUMAYINIZ)	13,
Bilmiyor	14,

QA27	Okuyacağım hangi üç değer, Avrupa Birliği'ni en iyi şekilde temsil eder?
------	--

KART GÖSTERİN - SEÇENEKLERİ OKUYUN - EN FAZLA 3 CEVAP ALIN

(501-514)

Kanunun üstünlüğü	1,
İnsan hayatına saygı	2,
İnsan hakları	3,

Bireysel özgürlük	4,
Demokrasi	5,
Barış	6,
Eşitlik	7,
Dayanışma,diğerlerine destek	8,
Hoşgörü	9,
Din	10,
Kişisel tatmin	11,
Diğer kültürlere saygı	12,
Hiçbiri (OKUMAYINIZ)	13,
Bilmiyor	14,

QD1 Genel olarak, (ÜLKEMİZ)de insanların, Avrupa'daki siyasi meselelerden ne derece haberdar olduğunu düşünüyorsunuz?

ŞIKLARI OKUYUNUZ - TEK CEVAP ALINIZ

(661)

Çok haberdarlar	1
Biraz haberdarlar	2
Çok haberdar değililer	3
Hiç haberdar değililer	4
Bilmiyor	5

QD2 Peki genel olarak, kendinizin, Avrupa'daki meselelerden ne derece haberdar olduğunu düşünüyorsunuz?

ŞIKLARI OKUYUNUZ - TEK CEVAP ALINIZ

Çok haberdarım	1
Biraz haberdarım	2
Çok haberdar değilim	3
Hiç haberdar değilim	4
Bilmiyor	5

QD3 Şimdi okuyacaklarımı ne sıklıkla yaptığınızı söyler misiniz?

KART GÖSTERİN - HER İFADE İÇİN TEK CEVAP ALIN

	ANKETÖR DİKKAT!!! LÜTFEN ŞIKLARI OKUYUNUZ.	Hergün / Hemen hemen hergün	Haftada iki ya da üç kez	Yaklaşık haftada bir kez	Ayda iki veya üç kez	Ayda iki veya üç kereden daha seyrek	Hiç	Bu yayın organına erişimim yok (OKUMAYI NIZ)	Bilmiy or
(663)	1 Televizyon izlemek	1	2	3	4	5	6	7	8
(664)	2 Radyo dinlemek	1	2	3	4	5	6	7	8
(665)	3 Basılı gazeteleri okumak	1	2	3	4	5	6	7	8
(666)	4 İnterneti kullanmak	1	2	3	4	5	6	7	8
(667)	5 İnternetteki sosyal ağları kullanmak	1	2	3	4	5	6	7	8

QD4a Avrupa ile ilgili siyasal meselelere dair en çok nerelerden haber alıyorsunuz? İlk olarak?

(KART GÖSTERİNİZ - ŞIKLARI OKUYUNUZ - TEK CEVAP ALINIZ)

Televizyon	1
Basın	2
Radyo	3
İnternet	4
Diğer (OKUMAYINIZ)	5
Avrupa ile ilgili siyasal meselere dair haberlerle ilgilenmiyorum (OKUMAYINIZ)	6
Bilmiyor	7

QD4b	Başka?
KART GÖSTERİN - ŞIKLARI OKUYUN - ÇOK CEVAP ALINABİLİR	
Televizyon	1,
Basın	2,
Radio	3,
İnternet	4,
Diğer (OKUMAYINIZ)	5,
Avrupa ile ilgili siyasal meselere dair haberlerle ilgilenmiyorum (OKUMAYINIZ)	6,
Bilmiyor	7,
QD5	Avrupa Birliği, onun politikaları ya da kurumları hakkında bilgi ararken, okuyacağım kaynaklardan hangilerini kullanıyorsunuz?

ANKETÖR DİKKAT! KART GÖSTERİNİZ. OKUYUNUZ. ÇOK CEVAP ALABİLİRSİNİZ.

(676-687)

Konferanslara, konuşmalara, toplantılara katılım	1,
Akrabalar, iş arkadaşları, dostlarla tartışmalar	2,
Günlük gazeteler	3,
Diğer gazete ve dergiler	4,
Televizyon	5,
Radio	6,
İnternet	7,
Kitaplar, broşürler, bilgi içeren el ilanları	8,
Telefon (Bilgi hatları, Avrupa Direkt vb.)	9,
Diğer (OKUMAYINIZ)	10,
Böyle bir bilgiyi hiçbir zaman aramam, ilgimi çekmez. (OKUMAYINIZ)	11,
Bilmiyor (OKUMAYINIZ)	12,

EB67.2 QA25

QD6	Genel olarak düşündüğünüzde, sizce (MİLLİYET) ... Avrupa Birliği'nden oldukça fazla mı, tam kararında mı yoksa çok az mı bahsediyor?
------------	--

HER İFADE İÇİN TEK CEVAP ALINIZ

	ŞIKLARI OKUYUN	Oldukça fazla	Tam kararında	Çok az	Bilmiyor

(688)	1	Televizyonları	1	2	3	4
(689)	2	Radyoları	1	2	3	4
(690)	3	Basını	1	2	3	4
(691)	4	Web siteleri	1	2	3	4

QD7	(MİLLİYET) ... Avrupa Birliği'ni çok olumlu mu, tarafsız mı yoksa çok olumsuz mu yansıttığını düşünüyorsunuz?
------------	---

HER İFADE İÇİN TEK CEVAP ALINIZ

	ŞIKLARI OKUYUN	Çok olumlu	Tarafsız	Çok olumsuz	Bilmiyor

(692)	1	Televizyonlarının	1	2	3	4
(693)	2	Radyolarının	1	2	3	4
(694)	3	Basınının	1	2	3	4
(695)	4	Web sitelerinin	1	2	3	4

QD8	İnternet üzerindeki sosyal ağları yani, sosyal ağ web sitelerini, video paylaşım sitelerini ve bloglar'ı düşündüğümüzde, şimdi okuyacaklarımın her birine ne derece katıldığınızı, kesinlikle katılıyorum, katılma eğilimindeyim, katılmama eğilimindeyim veya kesinlikle katılmıyorum ifadeleri kullanarak belirtir misiniz?					
-----	---	--	--	--	--	--

KART GÖSTERİN - HER İFADE İÇİN TEK CEVAP ALIN

	OKUYUNUZ - ROTASYON UYGULAYIN	Kesinlikle katılıyorum	Katılma eğilimindeyim	Katılmama Eğilimindeyim	Kesinlikle katılmıyorum	Bilmiyor
--	-------------------------------	------------------------	-----------------------	-------------------------	-------------------------	----------

(696)	1	İnternetteki sosyal ağlar siyasi meselelerle ilgili gündemi takip etmenin modern bir yoludur	1	2	3	4	5
(697)	2	Siyasi meselerle ilgili internetteki sosyal ağlardan edinilen bilgiye güvenilemez	1	2	3	4	5
(698)	3	İnternetteki sosyal ağlar insanların siyasal meselelere yönelik ilgisini uyandırabilir	1	2	3	4	5
(699)	4	İnternetteki sosyal ağlar siyasi meselerle ilgili olarak kendini ifade etmenin iyi bir yoludur	1	2	3	4	5

DEMOGRAFI SORULARI

D1	Politik konularda insanlar "sol" ve "sağ"dan bahsederler. Kendi görüşlerinizi bu ölçekte nereye koyardınız?					
----	---	--	--	--	--	--

ANKETÖR DİKKAT! KART GÖSTERİN. HERHANGİ BİR YÖNLENDİRMEDE BULUNMAYIN, GÖRÜŞÜLEN KİŞİ SORUYU YANITLAMAKTA TEREDDÜT EDERSE SORUYU YENİDEN YÖNELTİN

So	2	3	4	5	6	7	8	9	Sağ
1	2	3	4	5	6	7	8	9	10

Cevap vermeyi reddetti (Anketör Dikkat! Bu şıkkı okumayınız)	11
Bilmiyor	12

D7	Şu anki durumunuzu en iyi açıklayan numarayı bana belirtir misiniz?					
----	---	--	--	--	--	--

ANKETÖR DİKKAT! KART GÖSTERİN ve ŞIKLARI OKUYUN. TEK CEVAP ALIN

(722-723)

EVLENMİŞ YA DA YENİDEN EVLENMİŞ
Çocuksuz yaşıyor
Bu evlilikten olan çocuklarla birlikte yaşıyor
Önceki bir evlilikten olan çocuklarla birlikte yaşıyor
Bu evlilikten ve önceki bir evlilikten olan çocuklarla birlikte yaşıyor
BEKAR, PARTNERİYLE BİRLİKTE YAŞIYOR
Çocuksuz yaşıyor

1
2
3
4
5

Bu birliktelikten olan çocuklarla birlikte yaşıyor	6
Önceki bir birliktelikten olan çocuklarla birlikte yaşıyor	7
Bu birliktelikten ve önceki bir birliktelikten olan çocuklarla birlikte yaşıyor	8
BEKAR	
Çocuksuz yaşıyor	9
Çocuklarla birlikte yaşıyor	10
BOŞANMIŞ YA DA AYRILMIŞ	
Çocuksuz yaşıyor	11
Çocuklarla birlikte yaşıyor	12
DUL	
Çocuksuz yaşıyor	13
Çocuklarla birlikte yaşıyor	14
Diğer (OKUMAYINIZ)	15
Reddediyor (OKUMAYINIZ)	16

EB74.1 D7

D8 Tam zamanlı öğrenciliği bitirdiğinizde kaç yaşındaydınız?

HALEN ÖĞRENCİ İSE 00 KODLAYINIZ. EĞER HİÇ TAM ZAMANLI EĞİTİM ALMADIYSA 01; CEVAP VERMEYİ REDDETTİ İSE 98; CEVAP YOK İSE 99 KODLAYINIZ.

D10 CİNSİYET

(726)

ERKEK	1
KADIN	2

EB74.1 D10

D11 Kaç yaşındasınız?

D15b YALNIZCA D15a'da 1-4 ARASI YANIT VERİLDİYSE, YANİ KİŞİ ŞU ANDA ÜCRETLİ BİR İŞTE ÇALIŞMIYORSA SORULACAK

D15a Şu andaki işinizi öğrenebilir miyim?

D15b Geçmişte hiç ücretli bir işte çalıştınız mı? Son işiniz neydi?

(729-730)

(731-732)

	D15a	D15b
	Şu andaki işim	Eski işim
ÇALIŞMIYOR		
Şu anda bir işi olmayan ve evin genel alışverişinden ve bakımından sorumlu kişi	1	1
Öğrenci	2	2
İşsiz ya da geçici olarak çalışmıyor	3	3
Emekli ya da sağlık nedeniyle çalışmıyor	4	4
KENDİ HESABINA ÇALIŞAN		
Çiftçi	5	5

Balıkçı	6	6
Profesyonel (avukat, doktor, muhasebeci, mimar...)	7	7
Esnaf, zanaatkar, diğer kendi hesabına çalışan	8	8
Şirket sahibi, iştirakçi (tek sahip ya da ortak)	9	9
ÜCRETLİ ÇALIŞAN		
Ücretli profesyonel (doktor, avukat, muhasebeci, mimar)	10	10
Üst düzey yönetici (Yönetim Kurulu Başkanları, genel direktörler, diğer üst düzey yönetici)	11	11
Orta kademe yönetici, diğer yönetici (departman sorumlusu, ilk kademe yönetici, öğretmen, teknisyen)	12	12
Çoğunlukla masa başında iş yapan	13	13
Çoğunlukla seyahat halinde iş yapan (satış sorumlusu, şoför gibi, ...)	14	14
Çoğunlukla masa başında değil de hizmet vererek iş yapan (hastane, restoran, polis, itfaiye çalışanı gibi, ...)	15	15
Supervizör / ustabaşı	16	16
Vasıflı işçi	17	17
Diğer (vasıfsız) işçi, hizmetli	18	18
HİÇ ÜCRETLİ İŞTE ÇALIŞMAMIŞ	19	19

D25 Yaşadığınız yeri size okuduğum şıklardan hangisi en iyi tanımlamaktadır?

ŞIKLARI OKUYUNUZ

(733)

Kırsal alan veya köy	1
Küçük veya Orta ölçekli il	2
Büyük ölçekli il	3
Bilmiyor	4

EB74.1 D25

D26-D39 ARASI SORULAR YOK

D40a Hanenizde 15 yaş ve üzeri, kendiniz dahil kaç kişinin yaşadığını söyler misiniz?

YAZINIZ

D40b Hanenizde 10 yaş altı kaç çocuğun yaşadığını söyler misiniz?

YAZINIZ

D40c Hanenizde 10 ila 14 yaşlarında kaç çocuğun yaşadığını söyler misiniz?

YAZINIZ

D43a Hanenizde sabit hatlı telefon var mı?

D43b Şahsınıza ait bir cep telefonu var mı?

		D43a	D43b
		Sabit Hatlı	Cep telefonu
	Evet	1	1
	Hayır	2	2
D60	Son 12 ay içerisinde, ay sonunda gelen faturaları ödemekte güçlük çektiniz mi?		
ANKETÖR DİKKAT! KART GÖSTERİN ve ŞIKLARI OKUYUN. TEK CEVAP ALIN			
	Çoğu zaman	1	
	Arada sırada	2	
	Neredeyse hiçbir zaman / Hiçbir zaman	3	
	Cevap vermeyi reddetti (Anketör Dikkat! Bu şıkkı okumayınız)	4	
D61	Şimdi size göstereceğim skalada "1" "Toplumdaki en düşük düzey", "10" "Toplumdaki en yüksek düzey" anlamına gelmektedir. Siz kendinizi bu skalada nereye koyarsınız?		
KART GÖSTERİN - TEK CEVAP ALIN			
	1 Toplumdaki en düşük düzey	1	
	2	2	
	3	3	
	4	4	
	5	5	
	6	6	
	7	7	
	8	8	
	9	9	
	10 Toplumdaki en yüksek düzey	10	
	Cevap vermeyi reddetti (Anketör Dikkat! Bu şıkkı okumayınız)	11	
D62	İnterneti nerede kullandığınızı söyler misiniz?		
KART GÖSTERİN - HER İFADE İÇİN TEK CEVAP ALIN			
	ANKETÖR DİKKAT!!! LÜTFEN ŞIKLARI OKUYUNUZ. TEK CEVAP ALINIZ	Hergün / Hemen hemen hergün	Haftada iki ya da üç kez
		Hemen hemen haftada bir kez	Ayda iki veya üç kez
		Ayda iki veya üç kereden daha seyrek	Hiç
			İnternet erişimi m yok (Okum ayınız)
(745)	1	İnterneti evde, kendi evimde kullanıyorum	1 2 3 4 5 6 7
(746)	2	İnterneti çalıştığım yerde kullanıyorum	1 2 3 4 5 6 7
(747)	3	İnterneti başka bir yerde (okul, üniversite, İnternet-cafe, vs.) kullanıyorum	1 2 3 4 5 6 7
P1	GÖRÜŞME TARİHİ		
	(768-769)	(770-771)	
	Gün	Ay	
P2	Görüşmenin başlangıç saati		
24 saatlik zaman aralığını kullanın			
	(772-773)	(774-775)	
	Saat	Dakika	
P3	GÖRÜŞMENİN SÜRESİ		
	(776-		

778)	
	Dakika
P4	Görüşme sırasında siz dahil kaç kişi vardı?
(779)	
	İki (anketör dahil) 1
	Üç 2
	Dört 3
	Beş ya da daha fazla 4
P5	Görüşülen kişinin işbirliği düzeyi
(780)	
	Mükemmel 1
	İyi 2
	Orta 3
	Kötü 4
P6	YERLEŞİM YERİNİN BÜYÜKLÜĞÜ
BÖLGESEL KODLAR	
(781-782)	
P7	BÖLGE KODU
BÖLGESEL KODLAR	
P8	POSTA KODU
(785-792)	
P9	ÖRNEK NOKTASI KODU
(793-800)	
P10	ANKETÖR KODU
(801-808)	
P11	BOŞ BIRAKILACAKTIR
(809-816)	
SADECE LU'DA, BE'DE, ES'DE, FI'DA, EE'DE, LV'DE, MT'DE, TR'DE VE MK'DE SORULACAKTIR.	
P13	GÖRÜŞMENİN HANGİ DİLDE GERÇEKLEŞTİĞİ
	Türkçe 1
	Diğer 2
	3