

EUROBAROMETER 74

VEREJNÁ MIENKA V EURÓPSKEJ ÚNII

JESEŇ 2010

NÁRODNÁ SPRÁVA

SLOVENSKÁ REPUBLIKA

Tento výskum bol objednaný a koordinovaný Generálnym riaditeľstvom pre komunikáciu.

Táto správa bola vypracovaná pre Zastúpenie Európskej komisie v Slovenskej republike.

Tento dokument nereprezentuje stanovisko Európskej komisie.

Interpretácie a názory obsiahnuté v tejto správe reprezentujú výlučne pohľad autora.

Obsah

Úvod	3
1. Náklady obyvateľstva	
1.1. Hodnotenie súčasnej situácie	4
1.2. Očakávania na najbližších 12 mesiacov	4
1.3. Problémy ktorým musia Slovensko, Európska únia a ich občania čeliť	5
1.4. Dôvera k inštitúciám	6
2. Pohľad na Európsku úniu	
2.1. Čo Európska únia pre občanov znamená	7
2.2. Dôvera k európskym inštitúciám	8
2.3. Slovensko v Európskej únii	8
3. Úloha Európskej únie v časoch hospodárskej krízy	
3.1. Priority Európskej únie	9
3.2. Európa 2020	9
3.3. Dopady hospodárskej krízy	10
3.4. Riešenie hospodárskej krízy	10
3.5. Vplyv Eura	10
3.6. Zvyšovanie výkonnosti európskej ekonomiky	11
4. Budúcnosť európskej integrácie	
4.1. Ako by mala vyzerat' Európska únia	12
4.2. Rozšírenie Európskej únie	12
4.3. Rozhodovanie a rozdelenie kompetencií v Európskej únii	13
Záver	14
Špecifikácia výberovej vzorky	15
Dotazník	17

*Národnú správu o výsledkoch prieskumu verejnej mienky Eurobarometer č. 74
pre Zastúpenie Európskej komisie v Slovenskej republike vypracoval Ivan Kuhn*

Úvod

Prieskum verejnej mienky Eurobarometer sa v členských krajinách Európskej únie organizuje od roku 1973. Dvakrát ročne sa realizuje tzv. štandardný Eurobarometer, ktorý sa týka širokého spektra otázok súvisiacich s európskou integráciou. Okrem neho sa realizujú aj špeciálne Eurobarometre, venujúce sa špecifickým témam a tzv. flešové Eurobarometre, ktoré sa venujú vysoko aktuálnym témam európskeho integračného procesu.

Štandardný Eurobarometer č. 74 bol trinásty v poradí od vstupu Slovenska do Európskej únie. Odpovede respondentov na otázky v prieskume Eurobarometer č. 74 boli, alebo mohli byť ovplyvnené takými udalosťami ako pretrvávajúca svetová finančná a hospodárska kríza a jej dopady na európsku a slovenskú ekonomiku, finančné problémy niektorých krajín eurozóny, pôžička Grécku a vytvorenie eurovalu a tiež minuloročné parlamentné voľby a ich výsledok.

Zber dát v rámci dvadsiatich siedmich členských krajín Európskej únie a štyroch kandidátskych krajín (Chorvátsko, Bývalá juhoslovanská republika Macedónsko, Turecko a Island) sa realizoval v období od 11. novembra do 1. decembra 2010. Zabezpečovalo ho konzorcium TNS Opinion & Social pozostávajúce z firiem TNS plc a TNS opinion. Prieskum sa realizoval na reprezentatívnych vzorkách obyvateľov starších ako 15 rokov. Na Slovensku prieskum uskutočnila v období od 12. novembra do 28. novembra 2010 spoločnosť TNS AISA Slovensko na vzorke 1 031 respondentov.

V texte a grafoch sú použité nasledujúce skratky:

EÚ	Európska únia
EÚ27	označuje skupinu 27 krajín, ktoré boli v čase realizácie prieskumu členskými krajinami Európskej únie
SR	Slovenská republika
EK	Európska komisia
EP	Európsky parlament
ECB	Európska centrálna banka
EMÚ	Európska menová únia
FM	Bývalá juhoslovanská republika Macedónsko
CY (tcc)	Turecká komunita na Cypre (Turkish Cypriot Community) – územie Cyperskej republiky, ktoré nie je pod kontrolou vlády Cyperskej republiky

1. Náklady obyvateľstva

1.1. Hodnotenie súčasnej situácie

Stav domácej, európskej aj svetovej ekonomiky hodnotia ako slovenskí občania, tak aj občania Európskej únie výrazne negatívne. Rozdiel je však v miere negatívneho hodnotenia jednotlivých ekonomík. Najviac Slovákov hodnotí ako zlý stav domácej ekonomiky, o niečo menej stav svetovej ekonomiky a stav európskej ekonomiky považuje za zlý najmenší počet slovenských respondentov. Naopak v celoeurópskom priemere najviac občanov považuje za zlý stav svetovej ekonomiky, o niečo menej stav európskej ekonomiky a najmenej občanov EÚ27 považuje za zlý stav ekonomiky ich vlastnej krajiny.

Stav domácej ekonomiky považuje za veľmi dobrý alebo skôr dobrý iba 17% Slovákov (28% v EÚ27), kým za skôr zlý alebo veľmi zlý ho považuje až 82% slovenských občanov (70% v EÚ27). Stav svetovej ekonomiky za veľmi dobrý alebo skôr dobrý považuje 30% Slovákov (22% v EÚ27), za skôr zlý alebo veľmi zlý ho považuje 67% občanov, rovnako ako v EÚ27. Stav európskej ekonomiky považuje za veľmi dobrý, alebo skôr dobrý 34% slovenských občanov (26% v EÚ27), zatiaľ čo za skôr zlý alebo veľmi zlý ho považuje 63% Slovákov (64% v EÚ27).

Ešte negatívnejšie hodnotia občania na Slovensku aj v Európskej únii stav zamestnanosti v ich krajine. Iba 10% občanov SR (19% v EÚ27) považuje stav zamestnanosti vo svojej krajine za veľmi dobrý alebo skôr dobrý, naopak za skôr zlý alebo veľmi zlý ho považuje 90% Slovákov (79% v EÚ27).

O niečo pozitívnejšie naladení sú slovenskí aj európski občania pokiaľ ide o ich osobnú situáciu v zamestnaní a finančnú situáciu ich domácnosti. Viac ako polovica, 57% slovenských občanov (55% v EÚ27) hodnotí svoju osobnú situáciu v zamestnaní ako veľmi dobrú alebo skôr dobrú a iba 25% občanov ju hodnotí ako skôr zlú alebo veľmi zlú (28% v EÚ27). Finančnú situáciu svojej domácnosti hodnotí ako veľmi dobrú alebo skôr dobrú až 62% Slovákov (64% v EÚ27), kým ako skôr zlú alebo veľmi zlú ju hodnotí 36% Slovákov (33% v EÚ27).

1.2. Očakávania na najbližších 12 mesiacov

Očakávania slovenských občanov na najbližších 12 mesiacov sa výrazne neodlišujú od európskeho priemeru a sú prevažne neutrálne, či skôr mierne pesimistickejšie. V porovnaní so situáciou na jeseň 2009 však na jeseň 2010 môžeme pozorovať výrazný pokles pesimizmu a mierny nárast optimizmu v pohľade na blízku budúcnosť.

Pokiaľ, ide o očakávania týkajúce sa ekonomickej situácie vo svojej krajine, najviac Slovákov, 41% (rovnako ako v EÚ27) neočakáva žiadnu zmenu, 34% očakáva zhoršenie (31% v EÚ27) a iba 23% očakáva zlepšenie (24% v EÚ27). V porovnaní s prieskumom realizovaným na jeseň 2009 však počet Slovákov očakávajúcich zhoršenie klesol o 6 percentuálnych bodov a mierne narástol ako počet tých, ktorí neočakávali žiadnu zmenu, tak aj tých, ktorí očakávali zlepšenie ekonomickej situácie na Slovensku.

V prípade očakávaní týkajúcich sa finančnej situácie domácností občanov SR a EÚ sa dokonca väčšina (59% v SR, 58% v EÚ27) prikláňa k tomu, že neočakávajú žiadnu zmenu a vyrovnané sú očakávania zhoršenia situácie (20% v SR, 19% v EÚ27) resp. zlepšenia situácie (19% v SR, 20% v EÚ27).

Pesimistickejšie sú očakávania týkajúce sa možnosti zamestnania vo svojej krajine. Aj tu síce najviac občanov (41% v SR, 38% v EÚ27) neočakáva žiadnu zmenu, ale až 36% občanov SR a 35% občanov EÚ27 očakáva ešte ďalšie zhoršenie situácie, kým zlepšenie očakáva iba 22% Slovákov (23% občanov EÚ27). Ak sa však na očakávania týkajúce sa možnosti zamestnania na Slovensku pozrieme z pohľadu trendov, je vidieť markantný pokles očakávaní zhoršenia tejto situácie až o 15 percentuálnych bodov a výrazný nárast očakávaní o 12 percentuálnych bodov, že v tejto oblasti nedôjde v najbližších dvanástich mesiacoch k žiadnej zmene a môžeme dokonca pozorovať aj nezanedbateľný nárast očakávaní zlepšenia možnosti zamestnania na Slovensku o 5 percentuálnych bodov.

Optimistickejší sú, ako občania SR, tak aj občania EÚ, pri očakávaniach týkajúcich sa ich osobnej situácie ohľadom zamestnania v nasledujúcich dvanástich mesiacoch. Väčšina (59% v SR, 60% v EÚ27) neočakáva žiadnu zmenu a mierne viac občanov sa prikláňa k tomu, že v tejto oblasti dôjde k zlepšeniu (15% v SR, 19% v EÚ27) zatiaľ čo zhoršenie očakáva iba 12% Slovákov a 10% občanov EÚ27. Aj z pohľadu trendov môžeme pozorovať pokles negatívnych očakávaní o 5 percentuálnych bodov a nárast neutrálnych očakávaní o 6 percentuálnych bodov.

1.3. Problémy ktorým musia Slovensko, Európska únia a ich občania čeliť

Najdôležitejšími problémami, ktorým musí ich krajina čeliť sú, ako podľa občanov Slovenska, tak aj podľa občanov Európskej únie, nezamestnanosť a ekonomická situácia. Na tretie miesto zaradili respondenti rastúce ceny/infláciu. Vo všetkých troch prípadoch pociťuje tieto oblasti ako problematické oveľa viac Slovákov ako občanov EÚ27. Nezamestnanosť považuje za jeden z najdôležitejších problémov, ktorým musí ich krajina čeliť, 54% slovenských občanov (46% v EÚ27), ekonomickú situáciu takto vníma 43% Slovákov (36% v EÚ27) a rastúce ceny/infláciu 26% občanov SR (20% v EÚ27). Jedinou oblasťou, ktorú občania Európskej únie pociťujú ako jeden z najdôležitejších problémov, ktorým ich krajina musí čeliť, zatiaľ čo Slováci jej nevenujú takmer žiadnu pozornosť, je prisťahovalectvo, ktoré za problém považuje 12% občanov EÚ27 a iba 1% občanov Slovenskej republiky.

Z hľadiska trendov však môžeme na jeseň 2010, v porovnaní s jeseňou 2009, pozorovať pokles vnímania nezamestnanosti ako jedného z najdôležitejších problémov (až o 10 percentuálnych bodov) a nárast vnímania rastúcich cien/inflácie ako jedného z najdôležitejších problémov, ktorým musí Slovenská republika čeliť (o 8 percentuálnych bodov). Takýto trend bol na Slovensku naposledy v období od jesene 2006 do jesene 2008, teda v období, keď slovenská ekonomika zaznamenávala nebyvalý rast.

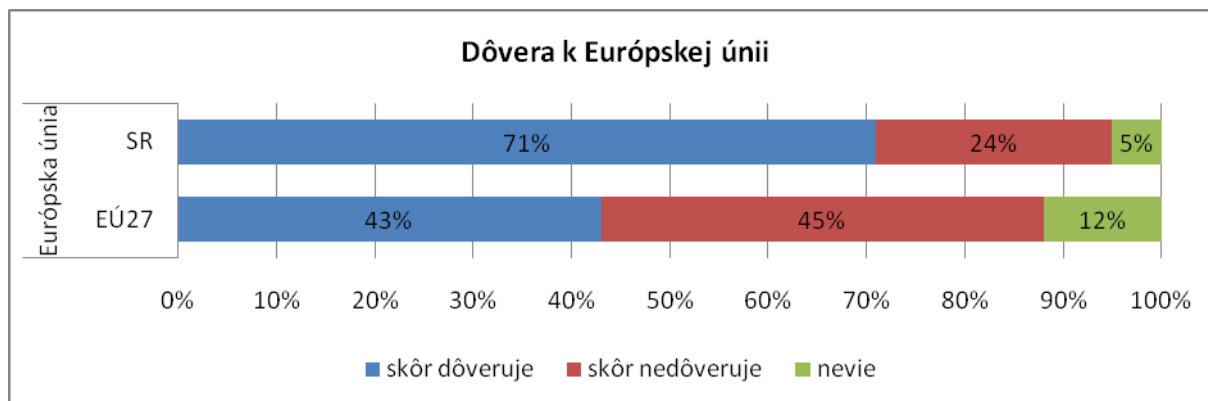
Veľmi odlišné odpovede však od respondentov dostávame na otázku, ktoré sú najdôležitejšie problémy, ktorým v súčasnosti čelia oni osobne. Na prvé miesto sa dostávajú rastúce ceny/inflácia. So značným odstupom sú na druhom a treťom mieste systém zdravotnej starostlivosti a ekonomická situácia, a až na štvrté miesto zaradili respondenti nezamestnanosť. Problému rastúcich cien/inflácie čelí osobne 51% slovenských občanov (38% v EÚ27), systém zdravotnej starostlivosti predstavuje problém pre 22% Slovákov (19% v EÚ27), ekonomickú situáciu vníma ako problém, ktorému čelia osobne, 21% občanov SR (25% v EÚ27) a nezamestnanosť pociťuje ako svoj osobný problém 14% Slovákov (20% v EÚ27). Z hľadiska trendov môžeme za obdobie 12 mesiacov od jesene 2009 do jesene 2010 pozorovať opätovný nárast vnímania rastu cien/inflácie ako jedného z najdôležitejších problémov, ktorým čelia občania osobne (o 13 percentuálnych bodov).

A do tretice, ináč vnímajú občania situáciu v Európskej únii. Najdôležitejším problémom, ktorému v súčasnosti čelí Európska únia je podľa respondentov ekonomická situácia. Myslí si to 52% Slovákov a 46% občanov EÚ27. Na druhom mieste je nezamestnanosť a stav verejných financií členských štátov. Na Slovensku si to myslí 25% občanov. Občania EÚ27 na druhé miesto zaradili nezamestnanosť (27%) a na tretie mesto stav verejných financií členských štátov (21%)

1.4. Dôvera k inštitúciám

Ako na Slovensku, tak aj v európskom priemere prevažuje nedôvera nad dôverou k domácim inštitúciám. Národnej vláde dôveruje iba 36% slovenských občanov (28% v EÚ27) a národnému parlamentu dôveruje 37 občanov (31% v EÚ27). Najväčší rozdiel v dôvere k inštitúciám medzi Slovenskom a európskym priemerom je v prípade súdneho a právneho systému, ktorému na Slovensku dôveruje iba 32% a nedôveruje 65% občanov, zatiaľ čo v EÚ27 mu dôveruje 47% a nedôveruje 48% občanov. Z hľadiska trendov sme na jeseň 2010 v porovnaní s jeseňou 2009 nepozorovali žiadnu významnú zmenu a to napriek tomu, že v období medzi týmito dvomi prieskumami sa konali parlamentné voľby po ktorých sa k moci dostala nová vláda zložená zo strán, ktoré v minulom volebnom období boli v opozícii a strany bývalej vládnej koalície sa dostali do opozície.

O čo menej dôverujú slovenskí občania (aj v porovnaní s priemerom EÚ) domácejmu súdnemu a právnomu systému, o to viac (aj v porovnaní s priemerom EÚ) dôverujú Európskej únii. Kým v európskom priemere je viac občanov, ktorí EÚ nedôverujú (45%), ako tých, ktorí jej dôverujú (43%), na Slovensku Európskej únii dôveruje 71% občanov a nedôveruje iba 24% občanov. Slovenská republika je tak krajinou s najvyššou mierou dôvery k Európskej únii spomedzi členských krajín únie. Druhá najvyššia miera dôvery k EÚ panuje v Bulharsku (65%), tretiu najvyššiu dôveru k EÚ majú občania Estónska (64%).



Na druhej strane najnižšiu dôveru k EÚ majú občania Veľkej Británie, kde únii dôveruje iba 20% občanov a až 64% jej nedôveruje. Dokonca aj v „motoroch“ európskej integrácie, v Nemecku a vo Francúzsku prevažuje nedôvera nad dôverou k EÚ. V Nemecku nedôveruje EÚ 51% občanov a dôveruje jej iba 36%, a vo Francúzsku únii nedôveruje 50% občanov a dôveruje iba 39%.

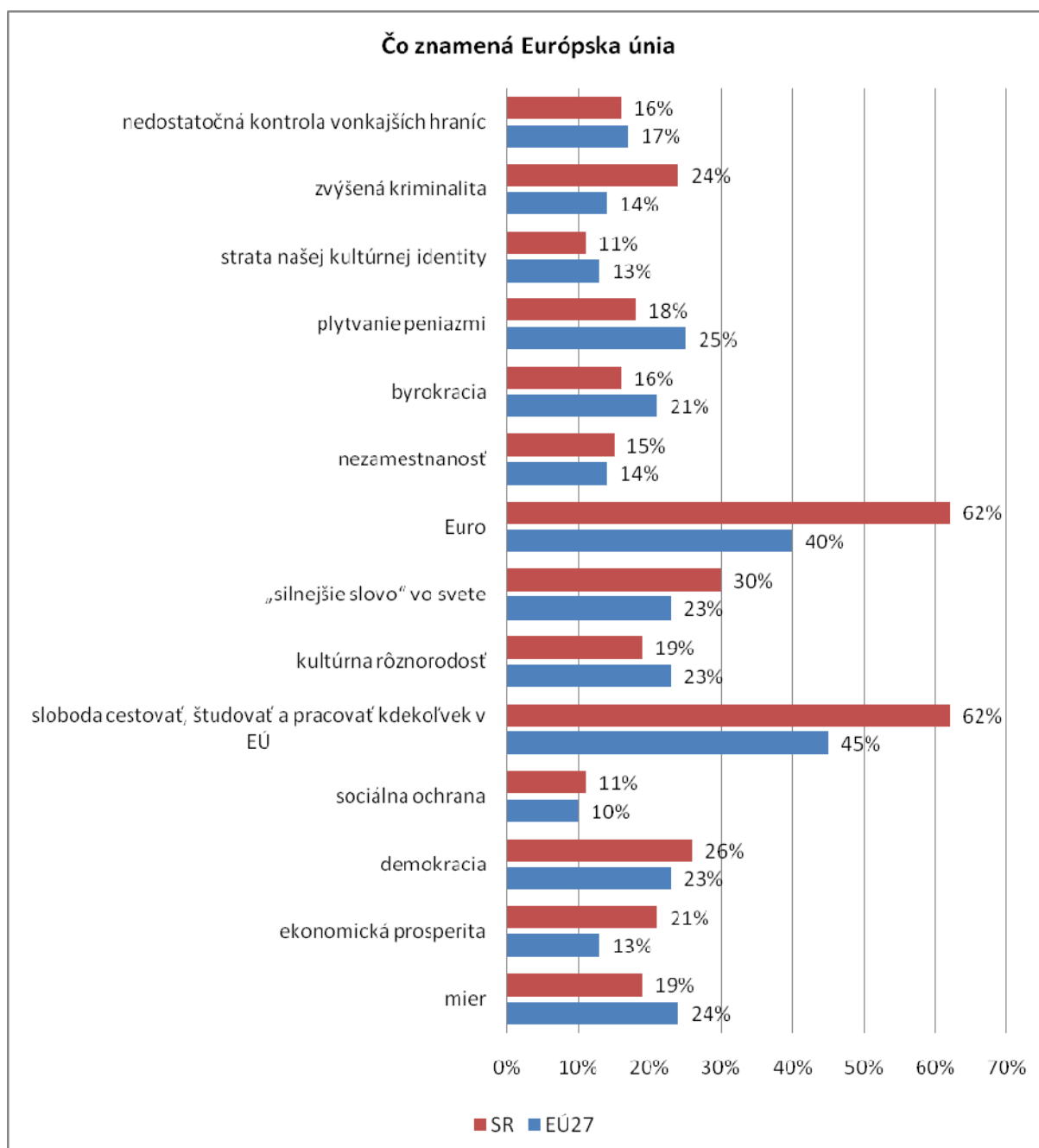
Slováci sú pozitívnejšie naladení aj v názore na to, akým smerom idú veci v Európskej únii. Kým podľa 39% občanov EÚ27 idú veci v EÚ nesprávnym smerom, zatiaľ čo správnym smerom idú veci podľa 30% občanov EÚ27, väčšina, 54% Slovákov, si naopak myslí, že veci v Európskej únii idú správnym smerom a iba 30% si myslí, že veci idú nesprávnym smerom.

2. Pohľad na Európsku úniu

2.1. Čo Európska únia pre občanov znamená

Pre väčšinu slovenských občanov Európska únia znamená euro a slobodu cestovať, študovať a pracovať kdekoľvek v EÚ. Aj v európskom priemere si respondenti vybrali tieto dve možnosti, ale v oveľa menšej miere ako slovenskí respondenti. Európska únia znamená slobodu cestovať, študovať a pracovať kdekoľvek v EÚ pre 62% Slovákov a 45% občanov EÚ27. Euro si s Európskou úniou spája tiež 62% Slovákov, ale iba 40% občanov EÚ27. Slováci sú menej kritickí, než je európsky priemer, pokiaľ ide vnímanie EÚ ako symbolu byrokracie a plytvania peniazmi, viac si však spájajú Európsku úniu so zvýšenou kriminalitou.

Otázka: Čo pre Vás osobne Európska únia znamená?



Pri socio-demografickom skúmaní odpovedí respondentov nepozorujeme významný rozdiel v odpovediach medzi mužmi a ženami. Výraznejší rozdiel bol iba v pohľade na kriminalitu, ktorú si s Európskou úniou spája 22% mužov a 27% žien, nezamestnanosťou, ktorú si s EÚ spája 12% mužov a 18% žien a byrokraciou, ktorú si s úniou spája 19% mužov a 14% žien.

Výraznejšie rozdiely sú pri odpovediach respondentov z pohľadu veku. Napríklad Európska únia znamená demokraciu pre 34% ľudí vo veku od 15 do 24 rokov a iba pre 20% občanov nad 55 rokov. Slobodu cestovať, študovať a pracovať kdekoľvek v EÚ si s úniou spája až 85% Slovákov vo veku od 15 do 24 rokov a iba 43% občanov nad 55 rokov. Európska únia znamená viac byrokracie iba pre 4% ľudí vo veku od 15 do 24 rokov a až pre 21% Slovákov vo veku nad 55 rokov. Kriminalitu si s EÚ spája iba 17% ľudí vo veku od 15 do 24 rokov ale až 28% ľudí vo veku od 25 do 39 rokov.

2.2. Dôvera k európskym inštitúciám

Slovenskí občania majú vysokú mieru dôvery k inštitúciám Európskej únie a to ako v porovnaní s mierou dôvery k domácim inštitúciám, tak aj v porovnaní s európskym priemerom. Najvyššiu dôveru majú Slováci k Európskemu parlamentu, ktorému dôveruje 76% občanov (48% v EÚ27), poradie na ďalších miestach je vyrovnané. Európskej centrálnej banke dôveruje 68% občanov (43% v EÚ27), Rade Európskej únie dôveruje 67% občanov (40% v EÚ27) a Európskej komisii dôveruje 66% občanov (44% v EÚ27).

2.3. Slovensko v Európskej únii

Napriek vysokej miere dôvery slovenských občanov k inštitúciám EÚ, ako aj k Európskej únii samotnej, si iba 45% Slovákov myslí, že záujmy ich krajiny sú v EÚ brané do úvahy. Aj to je ešte nad európskym priemerom, keďže v EÚ27 tento názor zastáva iba 40% občanov. 47% občanov SR si naopak nemyslí, že záujmy ich krajiny sú v EÚ brané do úvahy (46% v EÚ27). Odpovede mužov a žien sa pritom výrazne neodlišovali. K názoru, že záujmy Slovenska sú v EÚ brané do úvahy sa však prikláňa viac (51%) mladých ľudí vo veku od 15 do 24 rokov a menej (42%) ľudí zo strednej (40-54 rokov) a staršej (nad 55 rokov) generácie.

Ešte menej slovenských občanov má pocit, že ich hlas má váhu v Európskej únii. Myslí si to iba 34% Slovákov (33% v EÚ27), kým s takýmto názorom nesúhlasí až 61% občanov (57% v EÚ27). Ani v tomto prípade sa odpovede mužov a žien podstatne neodlišovali, ale opäť platí, že generácia od 15 do 24 rokov má vo väčšej miere pocit, že ich hlas má váhu v EÚ (40% súhlasí 53% nesúhlasí) ako občania nad 55 rokov (27% súhlasí, 68% nesúhlasí).

O niečo viac, rovná polovica slovenských občanov si myslí, že ich hlas má váhu v ich vlastnej krajine (52% v EÚ27). Na druhej strane, až 77% Slovákov je presvedčených, že hlas EÚ má váhu vo svete, kým v európskom priemere sa k takémuto názoru prikláňa iba 65% občanov.

3. Úloha Európskej únie v časoch hospodárskej krízy

3.1. Priority Európskej únie

Podľa slovenských občanov by sa európske inštitúcie mali v nasledujúcich rokoch sústrediť na hospodársku a menovú politiku, sociálne otázky, boj proti zločinu a zdravotnú politiku. V európskom priemere sa občania prikláňajú k tomu, aby sa európske inštitúcie sústredili na hospodársku a menovú politiku, boj proti zločinu, otázky prisťahovalectva a zdravotnú politiku.

Na hospodársku a menovú politiku by sa európske inštitúcie mali sústrediť podľa 45% slovenských občanov (37% v EÚ27), sociálne otázky by mali byť prioritou európskych inštitúcií podľa 44% občanov (23% v EÚ27), boj proti zločinu ako prioritu európskych inštitúcií vyžaduje 41% občanov (34% v EÚ27) a zdravotnú politiku by si ako prioritu európskych inštitúcií želalo 38% občanov (30% v EÚ27).

Najväčší rozdiel medzi názormi slovenských občanov a európskym priemerom je v dôraze na sociálne otázky (44% na Slovensku, o 21 percentuálnych bodov viac ako v EÚ27), v pohľade na otázky prisťahovalectva (20% na Slovensku, 33% v EÚ27) a solidaritu s chudobnejšími regiónmi (27% na Slovensku, 12% v EÚ27).

3.2. Európa 2020

Väčšinu cieľov, ktoré chce Európska únia dosiahnuť do roku 2020, považuje väčšina občanov Slovenskej republiky, ako aj občanov EÚ27, za primerané. Cieľ aby tri štvrtiny mužov a žien vo veku od 20 do 64 rokov mali do roku 2020 prácu považuje za primeraný 49% Slovákov (59% v EÚ27). 34% Slovákov však tento cieľ považuje za príliš ambiciózný (24% v EÚ27) a iba 16% ho považuje za príliš skromný (14% v EÚ27). To, aby podiel prostriedkov investovaných do výskumu a vývoja dosiahol 3% z hodnôt vyprodukovaných v EÚ za rok, považuje za primeraný cieľ 57% slovenských občanov (54% v EÚ27). Zníženie emisie skleníkových plynov v EÚ do roku 2020 najmenej o 20% v porovnaní s rokom 1990 považuje za primeraný cieľ 50% Slovákov (53% v EÚ27). Zvýšiť podiel energií z obnoviteľných zdrojov v EÚ o 20% do roku 2020 považuje za primeraný cieľ 55% slovenských občanov (57% v EÚ27).

Zvýšiť energetickú efektívnosť v EÚ o 20% do roku 2020 považuje za primeraný cieľ 57% Slovákov (59% v EÚ27). Dosiahnuť, aby počet mladých ľudí, ktorí odídu zo školy pred získaním záverečného osvedčenia poklesol na 10% študentov považuje za primeraný cieľ 54% slovenských občanov (51% v EÚ27).

Menej optimistickí sú Slováci pri ďalších dvoch cieľoch. To aby najmenej 40% ľudí z mladšej generácie malo akademický titul alebo diplom považuje 46% slovenských občanov za príliš ambiciózný cieľ (32% v EÚ27). Za primeraný ho považuje 43% Slovákov (48% v EÚ27) a iba 7% občanov SR ho považuje za príliš skromný (15% v EÚ27). Dosiahnuť aby počet Európanov, ktorí žijú pod hranicou chudoby, sa do roku 2020 znížil o štvrtinu považuje za primeraný cieľ iba 40% slovenských občanov (48% v EÚ27). 36% Slovákov ho považuje za príliš ambiciózný (24% v EÚ27).

3.3. Dopady hospodárskej krízy

Pokiaľ ide o dopad hospodárskej krízy na pracovný trh, Slováci sú mierni optimisti, keďže väčšina, 55% občanov si myslí, že dopad krízy na nezamestnanosť už dosiahol svoj vrchol a iba 38% občanov si myslí, že to najhoršie ešte len príde. V celoeurópskom priemere prevláda naopak skôr pesimizmus, keď 48% občanov v EÚ27 si myslí, že to najhoršie ešte len príde a iba 42% si myslí, že dopad krízy na nezamestnanosť už dosiahol svoj vrchol.

3.4. Riešenie hospodárskej krízy

Občania Slovenskej republiky považujú opatrenia na riešenie súčasnej finančnej a hospodárskej krízy, o ktorých sa diskutuje v európskych inštitúciách, za účinné. Dôležitejšiu úlohu Európskej únie pri regulovaní finančných služieb považuje za veľmi účinné, alebo skôr účinné opatrenie 84% slovenských občanov (71% v EÚ27). Prísnejší dohľad Európskej únie nad aktivitami veľkých finančných skupín resp. najdôležitejších medzinárodných finančných skupín považuje za veľmi účinné alebo skôr účinné opatrenie 89% Slovákov (75% v EÚ27). Silnejšiu koordináciu hospodárskej politiky medzi všetkými členskými štátmi Európskej únie považuje za veľmi účinné alebo skôr účinné opatrenie 89% slovenských občanov (77% v EÚ27). Prísnejší dohľad Európskej únie vždy, keď sú verejné financie použité na záchranu bánk a finančných inštitúcií považuje za veľmi účinné alebo skôr účinné opatrenie 89% Slovákov (75% v EÚ27). Silnejšiu koordináciu hospodárskych a finančných politík medzi krajinami eurozóny považuje za veľmi účinné alebo skôr účinné opatrenie 86% slovenských občanov (75% v EÚ27).

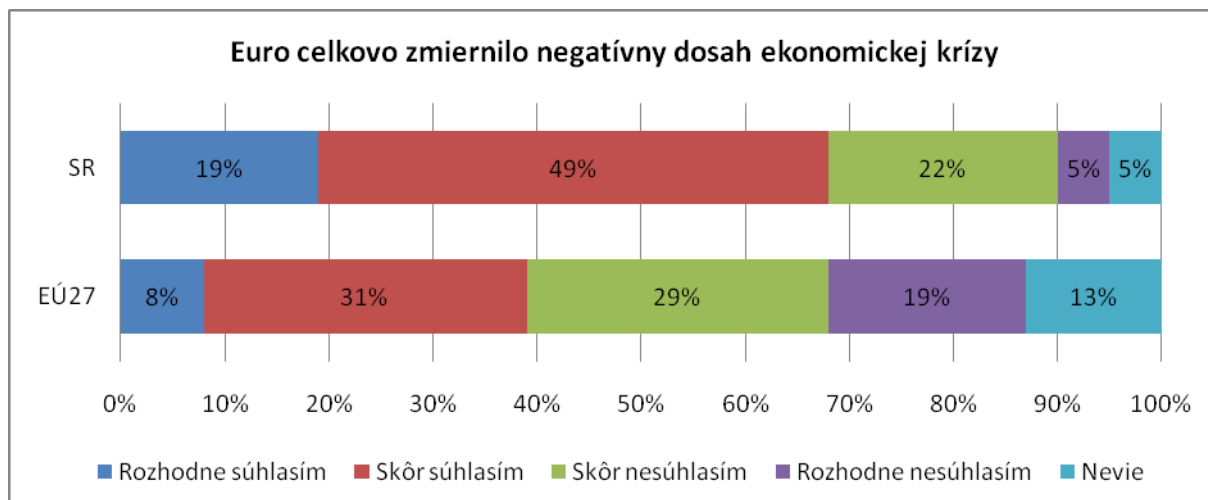
Napriek tomu, že sa slovenskí respondenti pri odpovediach na tieto otázky veľmi výrazne priklonili k silnejšej koordinácii hospodárskej politiky medzi všetkými členskými štátmi Európskej únie a silnejšej koordinácii hospodárskych a finančných politík medzi krajinami eurozóny, z odpovedí na ďalšie otázky vyplynulo, že tento prointegračný postoj má svoje limity (pozri kapitolu 4.3. Rozhodovanie a rozdelenie kompetencií v Európskej únii).

3.5. Vplyv Eura

Pokiaľ ide o otázku, či euro zmiernilo negatívny dopad ekonomickej krízy, názor slovenských občanov sa výrazne odlišuje od európskeho priemeru. Slováci v oveľa väčšej miere hodnotia pozitívne európske politiky a opatrenia, čo sa odrazilo aj pri hodnotení vplyvu eura. S názorom, že euro zmiernilo negatívny dopad ekonomickej krízy rozhodne súhlasí alebo skôr súhlasí 68% slovenských občanov, naopak s takýmto názorom skôr nesúhlasí alebo rozhodne nesúhlasí iba 27% Slovákov, kým v EÚ27 je pomer opačný. Iba 39% občanov EÚ27 súhlasí s názorom, že euro zmiernilo negatívny dopad ekonomickej krízy a až 48% občanov EÚ27 s týmto názorom nesúhlasí. Pritom aj v eurozóne (teda v krajinách, ktoré prijali euro) s týmto názorom súhlasí iba 43% občanov a až 48% občanov s týmto názorom nesúhlasí.

Z hľadiska trendov sa názor Slovákov na vplyv Eura na zmiernenie negatívnych dosahov krízy za posledný rok nijako výrazne nezmenil.

Otázka: Mohli by ste mi povedať či rozhodne súhlasíte, skôr súhlasíte, skôr nesúhlasíte alebo rozhodne nesúhlasíte s nasledujúcim výrokom: Euro celkovo zmiernilo negatívny dopad ekonomickej krízy.



3.6. Zvyšovanie výkonnosti európskej ekonomiky

Výkonnosť európskej ekonomiky by podľa slovenských občanov mohli najviac zvýšiť zlepšenie vzdelania a profesionálnej prípravy, zníženie schodku verejných financií a zadlženosti, efektívnejšie využívanie energie a investície do dopravy. Občania EÚ27 preferujú zlepšenie vzdelania a profesionálnej prípravy, zníženie schodku verejných financií a zadlženosti, uľahčenie založenia spoločností a investovanie do výskumu a vývoja. Zlepšenie vzdelania a profesionálnej prípravy by zlepšilo výkonnosť európskej ekonomiky podľa 47% slovenských občanov (44% v EÚ27), zníženie schodku verejných financií by k zlepšeniu výkonnosti európskej ekonomiky pomohlo podľa 34% občanov (35% v EÚ27). Efektívnejšie využívanie energie považuje za vhodný podnet na zlepšenie výkonnosti európskej ekonomiky 34% Slovákov (iba 21% v EÚ27) a investície do dopravy považuje za dobrý podnet 31% občanov (iba 10% v EÚ27). V európskom priemere je za dobrý podnet, ktorý by zlepšil výkonnosť európskej ekonomiky, považované uľahčenie založenia spoločností, ktoré preferuje 33% občanov EÚ kým na Slovensku iba 21% občanov.

4. Budúcnosť európskej integrácie

4.1. Ako by mala vyzerat' Európska únia

Drvivá väčšina slovenských občanov je za to, aby v rámci Európskej únie fungovala európska hospodárska a menová únia s jednotnou menou – eurom. Súhlasí s tým až 89% Slovákov, kým v rámci EÚ27 s tým súhlasí iba 58% občanov a 35% je proti. K spoločnej zahraničnej politike dvadsiatich siedmich členských štátov Európskej únie sa hlási 87% slovenských občanov, kým v EÚ27 je to iba 65% občanov. Spoločnú obrannú a bezpečnostnú politiku členských štátov Európskej únie podporuje dokonca až 92% Slovákov, kým v EÚ27 je to 75%. V percentuálnom vyjadrení sa názor slovenských občanov od európskeho priemeru najviac odlišuje v pohľade na európsku hospodársku a menovú úniu s jednotnou menou – eurom (o 31 percentuálnych bodov). Neodlišuje sa však v tom, že ako väčšina občanov SR, tak aj väčšina občanov EÚ27, súhlasí s existenciou európskej hospodárskej a menovej únie s jednotnou menou – eurom. Zásadne odlišný pohľad však panuje v otázke ďalšieho rozširovania EÚ o nové krajiny v budúcich rokoch. Kým na Slovensku ďalšie rozširovanie EÚ podporuje až 68% občanov a iba 27% je proti, v EÚ27 má ďalšie rozširovanie EÚ podporu iba 43% občanov a o niečo viac, 45% občanov je proti.

Z pohľadu trendov môžeme pozorovať postupné neustále stúpanie podpory pre spoločnú zahraničnú politiku členských štátov EÚ zo 71% v roku 2006 na 87% v roku 2010. Aj v prípade podpory pre spoločnú obrannú a bezpečnostnú politiku pozorujeme postupné nepretržité zvyšovanie podpory z 83% na jar 2006 na 92% na jeseň 2010.

Z hľadiska trendov môžeme pozorovať, že po predchádzajúcom období nárastu podpory pre existenciu európskej hospodárskej a menovej únie s jednotnou menou – eurom od jesene 2007 do jesene 2009, kedy táto podpora dosiahla najvyššiu úroveň od vstupu Slovenska do Európskej únie, sa podpora drží na tej istej úrovni.

Podobný, aj keď oveľa miernejší nárast od jesene 2007 do jesene 2010 môžeme pozorovať aj v prípade podpory pre ďalšie rozšírenie EÚ o nové krajiny v budúcich rokoch.

4.2. Rozšírenie Európskej únie

Hoci Slováci sú v porovnaní s európskym priemerom oveľa viac naklonení rozširovaniu Európskej únie, podpora pre členstvo jednotlivých krajín je výrazne rozdielna. Najväčšiu podporu má tradične členstvo ekonomicky vyspelých krajín, teda Švajčiarska - 90% (75% v EÚ27) a Nórska - 85% (74% v EÚ27). Treťou krajinou, ktorú by Slováci najradšej videli v Európskej únii je Chorvátsko - 78% (47 v EÚ27). Island, ktorý má tretiu najvyššiu podporu v EÚ27 (60%), zaradili Slováci až na štvrté miesto, hoci v percentuálnom vyjadrení má jeho členstvo vyššiu podporu ako v európskom priemere (67%). Nadpolovičnú podporu členstva v Európskej únii majú na Slovensku ešte Čierna Hora - 52% (36% v EÚ27) a Ukrajina - 51% (37% v EÚ27). Členstvo Bývalej juhoslovanskej republiky Macedónsko podporuje rovná polovica občanov SR (35% v EÚ27). Ostatné krajiny, s ktorými sa uvažuje ako s možnými budúcimi členmi EÚ, nemajú na Slovensku nadpolovičnú podporu pre vstup do únie.

Najnižšia podpora, či skôr najväčší odpor je na Slovensku voči členstvu Albánska, Kosova a Turecka. Proti členstvu Albánska v EÚ je 72% slovenských občanov (58% v EÚ27), proti členstvu Kosova je 68% občanov (57% v EÚ27) a proti členstvu Turecka v EÚ je 63% Slovákov (59% v EÚ27).

4.3. Rozhodovanie a rozdelenie kompetencií v Európskej únii

Pozitívny vzťah slovenských občanov k Európskej únii a k eurointegračným procesom sa odráža aj v ochote vzdať sa viacerých kompetencií z výlučnej právomoci národnej vlády a národného parlamentu a preniesť ich na európsku úroveň. Výnimkou sú dve oblasti, ktoré väčšina občanov SR nechce odovzdať do rúk Európskej únie a to sú dane a dôchodky. Väčšina Slovákov by tiež chcela aby sa poľnohospodárska politika opäť stala oblasťou v ktorej rozhodujú výhradne národná vláda a parlament. Naopak boj proti terorizmu, obrana a zahraničná politika, boj proti zločinu, ale aj prisťahovalectvo, energetická politika a boj proti nezamestnanosti sú oblasti, kde by podľa slovenských občanov mali byť rozhodnutia prijímané spoločne v rámci Európskej únie.

Rozhodnutia týkajúce sa daní by podľa 62% slovenských občanov mali byť prijímané národnou vládou a parlamentom (68% v EÚ27). Rozhodnutia týkajúce sa dôchodkov by mali byť prijímané národnou vládou a parlamentom podľa 55% slovenských občanov (71% v EÚ27). Rozhodnutia v oblasti poľnohospodárskej a rybárskej politiky by podľa 53% Slovákov mali byť prijímané národnou vládou a parlamentom kým iba 47% občanov chce aby boli prijímané spoločne v rámci EÚ. V európskom priemere je pomer opačný, 45% preferuje, aby sa rozhodnutia v tejto oblasti prijímali na národnej úrovni a 51% chce aby boli prijímané na úrovni EÚ.

Môžeme teda konštatovať, že napriek tomu, že slovenskí respondenti sa pri odpovediach na inú skupinu otázok veľmi výrazne priklonili k silnejšej koordinácii hospodárskej politiky medzi všetkými členskými štátmi Európskej únie a silnejšej koordinácii hospodárskych a finančných politík medzi krajinami eurozóny, do tejto koordinácie nechcú zahrnúť poľnohospodársku politiku a dane.

Rozhodnutia týkajúce sa boja proti terorizmu by však podľa 90% slovenských občanov (81% v EÚ27) mali byť prijímané spoločne v rámci Európskej únie. Rozhodnutia v oblasti obrany a zahraničnej politiky by chcelo na európskej úrovni uskutočňovať 82% občanov (67% v EÚ27) a rozhodnutia v oblasti boja proti zločinu 81% Slovákov (62% v EÚ27). Problémy prisťahovalectva by na európskej úrovni chcelo riešiť 69% občanov SR (62% v EÚ27), energetickú politiku 66% občanov (rovnako ako v EÚ27) a boj proti nezamestnanosti 60% Slovákov. V tomto prípade sa názory slovenských občanov opäť rozchádzajú s európskym priemerom, pretože v EÚ27 sa väčšina prikláňa k tomu aby rozhodnutia týkajúce sa boja proti nezamestnanosti boli prijímané národnou vládou a parlamentom (56%) a iba 42% občanov chce aby boli prijímané spoločne v rámci Európskej únie.

Záver

Stav domácej, európskej aj svetovej ekonomiky hodnotia slovenskí občania výrazne negatívne. Najviac Slovákov hodnotí ako zlý stav domácej ekonomiky, o niečo menej stav svetovej ekonomiky a stav európskej ekonomiky považuje za zlý najmenší počet slovenských občanov.

Očakávania slovenských občanov na najbližších 12 mesiacov týkajúce sa ekonomickej situácie vo svojej krajine, finančnej situácie domácností, možnosti zamestnania vo svojej krajine a osobnej situácie ohľadom zamestnania sú prevažne neutrálne, či skôr mierne pesimistické. V porovnaní so situáciou na jeseň 2009 však na jeseň 2010 môžeme pozorovať výrazný pokles pesimizmu.

Najdôležitejšími problémami, ktorým musí Slovensko čeliť, sú podľa občanov nezamestnanosť, ekonomická situácia a rastúce ceny/inflácia. Najdôležitejšie problémy, ktorým v súčasnosti čelia občania osobne, sú rastúce ceny/inflácia. So značným odstupom sú na druhom a treťom mieste systém zdravotnej starostlivosti a ekonomická situácia, a až na štvrtom mieste je nezamestnanosť. Najdôležitejším problémom, ktorému v súčasnosti čelí Európska únia, je podľa respondentov ekonomická situácia, na druhom mieste je nezamestnanosť a stav verejných financií členských štátov.

Na Slovensku prevažuje nedôvera nad dôverou k domácim inštitúciám. Na druhej strane však Európskej únii dôveruje až 71% slovenských občanov. Slovenská republika je tak krajinou s najvyššou mierou dôvery k Európskej únii spomedzi členských krajín. Slovenskí občania majú tiež vysokú mieru dôvery k inštitúciám Európskej únie.

Pre väčšinu slovenských občanov Európska únia znamená euro a slobodu cestovať, študovať a pracovať kdekoľvek v EÚ. Podľa slovenských občanov by sa európske inštitúcie mali v nasledujúcich rokoch sústrediť na hospodársku a menovú politiku, sociálne otázky, boj proti zločinu a zdravotnú politiku.

Väčšinu cieľov, ktoré chce Európska únia dosiahnuť do roku 2020, považuje väčšina občanov Slovenskej republiky za primerané. Občania Slovenskej republiky považujú opatrenia na riešenie súčasnej finančnej a hospodárskej krízy, o ktorých sa diskutuje v európskych inštitúciách, za účinné.

Pokiaľ ide o dopad hospodárskej krízy na pracovný trh, Slováci sú mierni optimisti, keďže väčšina si myslí, že dopad krízy na nezamestnanosť už dosiahol svoj vrchol. Výrazná väčšina slovenských občanov súhlasí s názorom, že euro zmiernilo negatívny dopad ekonomickej krízy. Výkonnosť európskej ekonomiky by podľa slovenských občanov mohli najviac zvýšiť zlepšenie vzdelania a profesionálnej prípravy, zníženie schodku verejných financií a zadlženosti, efektívnejšie využívanie energie a investície do dopravy.

Drvivá väčšina slovenských občanov je za to, aby v rámci Európskej únie fungovala európska hospodárska a menová únia s jednotnou menou – eurom. Väčšina Slovákov tiež súhlasí so spoločnou zahraničnou politikou dvadsiatich siedmich členských štátov Európskej únie a so spoločnou obrannou a bezpečnostnou politikou členských štátov EÚ.

Slovenskí občania sú ochotní preniesť viaceré kompetencie z výlučnej právomoci národnej vlády a národného parlamentu na európsku úroveň. Výnimkou sú dve oblasti, ktoré väčšina občanov SR nechce odovzdať do rúk Európskej únie a to sú dane a dôchodky. Väčšina Slovákov by tiež chcela aby sa poľnohospodárska politika opäť stala oblasťou v ktorej rozhodujú výhradne národná vláda a parlament.

Technical specifications

From November 11th to December 1st 2010, TNS Opinion & Social, a consortium created between TNS plc and TNS opinion, carried out the STANDARD EUROBAROMETER 74, on request of the EUROPEAN COMMISSION, Directorate-General Communication, "Research and Speechwriting" unit.

The STANDARD EUROBAROMETER 74 covers the population of the respective nationalities of the European Union Member States, resident in each of the Member States and aged 15 years and over. The STANDARD EUROBAROMETER 74 has also been conducted in the four candidate countries (Croatia, Turkey, the Former Yugoslav Republic of Macedonia and Iceland) and in the Turkish Cypriot Community. In these countries, the survey covers the national population of citizens and the population of citizens of all the European Union Member States that are residents in these countries and have a sufficient command of the national languages to answer the questionnaire. The basic sample design applied in all states is a multi-stage, random (probability) one. In each country, a number of sampling points was drawn with probability proportional to population size (for a total coverage of the country) and to population density.

In order to do so, the sampling points were drawn systematically from each of the "administrative regional units", after stratification by individual unit and type of area. They thus represent the whole territory of the countries surveyed according to the EUROSTAT NUTS II (or equivalent) and according to the distribution of the resident population of the respective nationalities in terms of metropolitan, urban and rural areas. In each of the selected sampling points, a starting address was drawn, at random. Further addresses (every Nth address) were selected by standard "random route" procedures, from the initial address. In each household, the respondent was drawn, at random (following the "closest birthday rule"). All interviews were conducted face-to-face in people's homes and in the appropriate national language. As far as the data capture is concerned, CAPI (*Computer Assisted Personal Interview*) was used in those countries where this technique was available.

ABBR.	COUNTRIES	INSTITUTES	N° INTERVIEWS	FIELDWORK DATES		POPULATION 15+
BE	Belgium	TNS Dimarso	1.003	11/11/2010	01/12/2010	8.866.411
BG	Bulgaria	TNS BBSS	1.000	12/11/2010	22/11/2010	6.584.957
CZ	Czech Rep.	TNS Aisa	1.024	12/11/2010	25/11/2010	8.987.535
DK	Denmark	TNS Gallup DK	1.049	11/11/2010	27/11/2010	4.533.420
DE	Germany	TNS Infratest	1.609	12/11/2010	28/11/2010	64.545.601
EE	Estonia	Emor	1.000	12/11/2010	29/11/2010	916.000
IE	Ireland	MRBI	1.007	11/11/2010	25/11/2010	3.375.399
EL	Greece	TNS ICAP	1.000	11/11/2010	25/11/2010	8.693.566
ES	Spain	TNS Demoscopia	1.001	15/11/2010	28/11/2010	39.035.867
FR	France	TNS Sofres	1.036	12/11/2010	29/11/2010	47.620.942
IT	Italy	TNS Infratest	1.019	12/11/2010	24/11/2010	51.252.247
CY	Rep. of Cyprus	Synovate	504	11/11/2010	28/11/2010	651.400
LV	Latvia	TNS Latvia	1.003	12/11/2010	28/11/2010	1.448.719
LT	Lithuania	TNS Gallup Lithuania	1.005	12/11/2010	28/11/2010	2.849.359
LU	Luxembourg	TNS ILReS	513	11/11/2010	27/11/2010	404.907
HU	Hungary	TNS Hungary	1.031	12/11/2010	28/11/2010	8.320.614
MT	Malta	MISCO	500	12/11/2010	27/11/2010	335.476
NL	Netherlands	TNS NIPO	1.040	12/11/2010	27/11/2010	13.288.200
AT	Austria	Österreichisches Gallup-Institut	1.000	11/11/2010	28/11/2010	6.973.277
PL	Poland	TNS OBOP	1.000	12/11/2010	28/11/2010	32.306.436
PT	Portugal	TNS EUROTESTE	1.018	19/11/2010	29/11/2010	8.080.915
RO	Romania	TNS CSOP	1.001	12/11/2010	25/11/2010	18.246.731
SI	Slovenia	RM PLUS	1.004	11/11/2010	28/11/2010	1.748.308
SK	Slovakia	TNS AISA SK	1.031	12/11/2010	28/11/2010	4.549.954
FI	Finland	TNS Gallup Oy	1.005	11/11/2010	29/11/2010	4.412.321
SE	Sweden	TNS GALLUP	1.020	12/11/2010	30/11/2010	7.723.931
UK	United Kingdom	TNS UK	1.300	12/11/2010	30/11/2010	51.081.866
TOTAL EU27			26.723	11/11/2010	01/12/2010	406.834.359
IS	Iceland	Capacent	501	12/11/2010	29/11/2010	252.277
CY(tcc)	Turkish Cypriot Community	Kadem	500	12/11/2010	28/11/2010	143.226
HR	Croatia	Puls	1.000	12/11/2010	28/11/2010	3.749.400
TR	Turkey	TNS PIAR	1.000	11/11/2010	29/11/2010	52.728.513
MK	Former Yugoslav Rep. of Macedonia	TNS Brima	1.056	13/11/2010	21/11/2010	1.678.404
TOTAL			30.780	11/11/2010	01/12/2010	465.386.179

For each country a comparison between the sample and the universe was carried out. The Universe description was derived from Eurostat population data or from national statistics offices. For all countries surveyed, a national weighting procedure, using marginal and intercellular weighting, was carried out based on this Universe description. In all countries, gender, age, region and size of locality were introduced in the iteration procedure. For international weighting (i.e. EU averages), TNS Opinion & Social applies the official population figures as provided by EUROSTAT or national statistic offices. The total population figures for input in this post-weighting procedure are listed above.

Readers are reminded that survey results are estimations, the accuracy of which, everything being equal, rests upon the sample size and upon the observed percentage. With samples of about 1,000 interviews, the real percentages vary within the following confidence limits:

Observed percentages	10% or 90%	20% or 80%	30% or 70%	40% or 60%	50%
Confidence limits	± 1.9 points	± 2.5 points	± 2.7 points	± 3.0 points	± 3.1 points

Dotazník

A	Naše číslo prieskumu									
	(101-105)									
	<input type="text"/>	<input type="text"/>	<input type="text"/>	<input type="text"/>	<input type="text"/>	<input type="text"/>	<input type="text"/>	<input type="text"/>	<input type="text"/>	<input type="text"/>
	EB74.1 A									
B	Kód krajiny									
	(106-107)									
	<input type="text"/>	<input type="text"/>	<input type="text"/>	<input type="text"/>	<input type="text"/>	<input type="text"/>	<input type="text"/>	<input type="text"/>	<input type="text"/>	<input type="text"/>
	EB74.1 B									
C	Klientove číslo prieskumu									
	(108-110)									
	<input type="text"/>	<input type="text"/>	<input type="text"/>	<input type="text"/>	<input type="text"/>	<input type="text"/>	<input type="text"/>	<input type="text"/>	<input type="text"/>	<input type="text"/>
	EB74.1 C									
D	Číslo rozhovoru									
	(111-116)									
	<input type="text"/>	<input type="text"/>	<input type="text"/>	<input type="text"/>	<input type="text"/>	<input type="text"/>	<input type="text"/>	<input type="text"/>	<input type="text"/>	<input type="text"/>
	EB74.1 D									
E	Verzia dotazníka									
	(117)									
	A 1									
	B 2									
	EB73.5 E									
	POLOŽKU 28 SA SPÝTAJTE IBA V TURECKU									
	POLOŽKU 29 SA SPÝTAJTE IBA V CHORVÁTSKU									
	POLOŽKU 30 SA SPÝTAJTE IBA V TURECKEJ ČASTI CYPRU									
	POLOŽKU 31 SA PÝTAJTE IBA V BÝVALEJ JUHOSLOVANSKEJ REPUBLIKE MACEDÓNSKU									
	POLOŽKU 32 SA PÝTAJTE IBA NA ISLANDE									

Q1	Aká je Vaša štátna príslušnosť? Povedzte mi prosím krajinu alebo krajiny, kde ste občanom (občiankou).	
(MOŽNOSŤ VIACERÝCH ODPOVEDÍ)		
		(138-171)
Belgicko		1,
Dánsko		2,
Nemecko		3,
Grécko		4,
Španielsko		5,
Francúzsko		6,
Írsko		7,
Taliansko		8,
Luxembursko		9,
Holandsko		10,
Portugalsko		11,
Spojené Kráľovstvo (Veľká Británia, Severné Írsko)		12,
Rakúsko		13,
Švédsko		14,
Fínsko		15,
Cyperská republika (Juh)		16,
Česká republika		17,
Estónsko		18,
Maďarsko		19,
Lotyšsko		20,
Litva		21,
Malta		22,
Poľsko		23,
Slovensko		24,
Slovinsko		25,
Bulharsko		26,
Rumunsko		27,
		28,
		29,
		30,
		31,
		32,
Iné krajiny: VYPÍŠTE:		33,
Nevie, bez odpovede		34,
EB74.1 Q1 TREND MODIFIED		
AK INÁ ODPOVEĎ ALEBO NEVIE, UKONČITE ROZHOVOR		

QA1	Celkovo ste veľmi spokojný(á), skôr spokojný(á), nie veľmi spokojný(á), vôbec nie spokojný(á) so životom, ktorý vediete?					
PREČÍTAJTE						
					(172)	
Veľmi spokojný(á)					1	
Skôr spokojný(á)					2	
Nie veľmi spokojný(á)					3	
Vôbec nie spokojný(á)					4	
Nevie, bez odpovede					5	
EB73.5 QA1						
QA2	Keď ste spolu s priateľmi alebo príbuznými, povedali by ste, že sa rozprávate často, príležitostne alebo nikdy o...?					
(JEDNA ODPOVEĎ V KAŽDOM RIADKU)						
	PREČÍTAJTE	Často	Príležitostne	Nikdy	Nevie, bez odpovede	
(173)	1	Politických záležitostiach v krajine	1	2	3	4
(174)	2	Politických záležitostiach v Európe	1	2	3	4
(175)	3	Záležitostiach miestnej politiky	1	2	3	4
EB73.4 QA2						
QA3	Keď ste presvedčený(á) o svojom názore, stane sa Vám niekedy, že presviedčate svojich priateľov, príbuzných alebo kolegov v práci, aby zdieľali rovnaký názor ako Vy? Stáva sa Vám to:					
(PREČÍTAJTE)						
					(176)	
Často					1	
Z času na čas					2	
Zriedka					3	
Nikdy					4	
Nevie, bez odpovede					5	
EB73.4 QA3						

QA4a		Ako by ste hodnotili súčasnú situáciu v každej z nasledujúcich oblastí?					
(PREDLOŽTE KARTU SO STUPNICOU - JEDNA ODPOVEĎ V RIADKU)							
		(PREČÍTAJTE)	Veľmi dobrá	Skôr dobrá	Skôr zlá	Veľmi zlá	Nevie, bez odpovede
(177)	1	Stav (NÁRODNEJ) ekonomiky	1	2	3	4	5
(178)	2	Stav európskej ekonomiky	1	2	3	4	5
(179)	3	Stav ekonomiky vo svete	1	2	3	4	5
(180)	4	Vaša osobná situácia v zamestnaní	1	2	3	4	5
(181)	5	Finančná situácia vašej domácnosti	1	2	3	4	5
(182)	6	Stav zamestnanosti v (NAŠEJ KRAJINE)	1	2	3	4	5
EB73.5 QA2 (1+4-6) + EB73.4 QA4a (2-3) TREND MODIFIED							
QA5a		Aké sú Vaše očakávania pre nasledujúcich 12 mesiacov: bude nasledujúcich 12 mesiacov lepších, horších alebo rovnakých, čo sa týka...?					
(JEDNA ODPOVEĎ V RIADKU)							
		(PREČÍTAJTE)	Lepších	Horších	Rovnakých	Nevie, bez odpovede	
(189)	1	Vášho života celkovo	1	2	3	4	
(190)	2	Ekonomickej situácie v (NAŠEJ KRAJINE)	1	2	3	4	
(191)	3	Finančnej situácie Vašej domácnosti	1	2	3	4	
(192)	4	Možnosti zamestnania v (NAŠEJ KRAJINE)	1	2	3	4	
(193)	5	Vašej osobnej situácie v zamestnaní	1	2	3	4	
(194)	6	Ekonomickej situácie v Európskej únii	1	2	3	4	
(195)	7	Ekonomickej situácie vo svete	1	2	3	4	
EB73.5 QA3 (1-5) + EB73.4 QA6a (6-7) TREND MODIFIED							

QA6a1	Čo si myslíte, ktoré sú dva najdôležitejšie problémy, ktorým musí (NAŠA KRAJINA) v súčasnosti čeliť?
(PREDLOŽTE KARTU - PREČÍTAJTE - MAX. 2 MOŽNÉ ODPOVEDE)	
(203-219)	
Kriminalita	1,
Ekonomická situácia	2,
Rastúce ceny, inflácia	3,
Daňový systém	4,
Nezamestnanosť	5,
Terorizmus	6,
Obrana, zahraničná politika	7,
Bývanie	8,
Priťahovalectvo	9,
Systém zdravotnej starostlivosti	10,
Vzdelávací systém	11,
Dôchodky	12,
Životné prostredie	13,
Energie	14,
Iné (NEPONÚKAJTE)	15,
Žiadne (NEPONÚKAJTE)	16,
Nevie, bez odpovede	17,
EB73.4 QA7a TREND MODIFIED (SPLIT ADDED)	
QA7a1	A ktoré sú podľa vás dva najdôležitejšie problémy, ktorým v súčasnosti čelíte vy osobne?
(PREDLOŽTE KARTU - PREČÍTAJTE - MAX. 2 MOŽNÉ ODPOVEDE)	
(220-236)	
Kriminalita	1,
Ekonomická situácia	2,
Rastúce ceny, inflácia	3,
Daňový systém	4,
Nezamestnanosť	5,
Terorizmus	6,
Obrana, zahraničná politika	7,
Bývanie	8,
Priťahovalectvo	9,
Systém zdravotnej starostlivosti	10,
Vzdelávací systém	11,
Dôchodky	12,
Životné prostredie	13,
Energie	14,
Iné (NEPONÚKAJTE)	15,
Žiadne (NEPONÚKAJTE)	16,
Nevie, bez odpovede	17,
EB73.4 QA8a TREND MODIFIED (SPLIT ADDED)	

QA6a2	Čo si myslíte, ktoré sú dva najdôležitejšie problémy, ktorým musí (NAŠA KRAJINA) v súčasnosti čeliť?
(PREDLOŽTE KARTU - PREČÍTAJTE - 2 MOŽNÉ ODPOVEDE)	
(237-254)	
Kriminalita	1,
Ekonomická situácia	2,
Rastúce ceny, inflácia	3,
Daňový systém	4,
Nezamestnanosť	5,
Terorizmus	6,
Vplyv (NAŠEJ KRAJINY) na iné krajiny	7,
Vládny dlh	8,
Pristaňhovalectvo	9,
Systém zdravotnej starostlivosti	10,
Vzdelávací systém	11,
Dôchodky	12,
Životné prostredie	13,
Dodávky energií	14,
Klimatické zmeny	15,
Iné (NEPONÚKAJTE)	16,
Žiadne (NEPONÚKAJTE)	17,
Nevie, bez odpovede	18,
NEW	
QA7a2	A ktoré sú podľa vás dva najdôležitejšie problémy, ktorým v súčasnosti čelíte vy osobne?
(PREDLOŽTE KARTU - PREČÍTAJTE - MAX. 2 ODPOVEDE)	
(255-272)	
Kriminalita	1,
Ekonomická situácia	2,
Rastúce ceny, inflácia	3,
Daňový systém	4,
Nezamestnanosť	5,
Terorizmus	6,
Vplyv (NAŠEJ KRAJINY) na iné krajiny	7,
Súkromný dlh	8,
Pristaňhovalectvo	9,
Systém zdravotnej starostlivosti	10,
Vzdelávací systém	11,
Dôchodky	12,
Životné prostredie	13,
Náklady na energie	14,
Klimatické zmeny	15,
Iné (NEPONÚKAJTE)	16,
Žiadne (NEPONÚKAJTE)	17,
Nevie, bez odpovede	18,
NEW	

QA8	Aké sú podľa vás dva najdôležitejšie problémy, ktorým v súčasnosti čelí Európska únia?
-----	--

(PREDLOŽTE KARTU - PREČÍTAJTE - 2 MOŽNÉ ODPOVEDE)

(343-360)

Kriminalita	1,
Ekonomická situácia	2,
Rastúce ceny, inflácia	3,
Daňový systém	4,
Nezamestnanosť	5,
Terorizmus	6,
Vplyv EÚ vo svete	7,
Stav verejných financií členských štátov	8,
Priťahovalec	9,
Systém zdravotnej starostlivosti	10,
Vzdelávací systém	11,
Dôchodky	12,
Životné prostredie	13,
Dodávky energií	14,
Klimatické zmeny	15,
Iné (NEPONÚKAJTE)	16,
Žiadne (NEPONÚKAJTE)	17,
Nevie, bez odpovede	18,

NEW

QA10c	Ak zvážite všetky okolnosti, povedali by ste, že (NAŠA KRAJINA) má alebo nemá prospech a výhody zo vstupu do Európskej únie?
-------	--

(365)

Áno, má výhody	1
Nie, nemá výhody	2
Nevie, bez odpovede	3

EB73.4 QA10a

QA11a	V súčasnej dobe by ste povedali, že vo všeobecnosti idú veci správnym smerom alebo nesprávnym smerom...?
-------	--

(JEDNA ODPOVEĎ V RIADKU)

	PREČÍTAJTE	Veci idú správnym smerom	Veci idú nesprávnym smerom	Ani jedným ani druhým smerom (NEPONÚKAJTE)	Nevie, bez odpovede
--	------------	--------------------------	----------------------------	--	---------------------

(366)	1	V (NAŠEJ KRAJINE)	1	2	3	4
(367)	2	V Európskej únii	1	2	3	4

EB73.4 QA13a TREND MODIFIED

QA12a	Rád(a) by som sa Vás spýtal(a) do akej miery dôverujete niektorým inštitúciám. Povedzte mi prosím pre každú z nasledujúcich inštitúcií, či jej skôr dôverujete alebo skôr nedôverujete.				
(JEDNA ODPOVEĎ V RIADKU)					
		PREČÍTAJTE	Skôr dôveruje	Skôr nedôveruje	Nevie, bez odpovede
(370)	1	Tlač	1	2	3
(371)	2	Rozhlas	1	2	3
(372)	3	Televízia	1	2	3
(373)	4	Internet	1	2	3
(374)	5	Súdy\ (NÁRODNÝ) právny systém	1	2	3
(375)	6	Polícia	1	2	3
(376)	7	Armáda	1	2	3
(377)	8	Náboženské inštitúcie	1	2	3
EB72.4 QA10 (items 1-5, 7) + EB69.2 QA12 (item 6) + EB68.1 QA8 (item 8) TREND MODIFIED					
QA12b	A čo nasledujúce inštitúcie? Povedzte mi, či im skôr dôverujete alebo skôr nedôverujete.				
(JEDNA ODPOVEĎ V RIADKU)					
		PREČÍTAJTE	Skôr dôveruje	Skôr nedôveruje	Nevie, bez odpovede
(378)	1	Odbory	1	2	3
(379)	2	Veľké firmy / spoločnosti	1	2	3
(380)	3	Politické strany	1	2	3
(381)	4	(NÁRODNÁ) vláda	1	2	3
(382)	5	(NÁRODNÝ PARLAMENT)	1	2	3
(383)	6	Európska únia	1	2	3
(384)	7	Organizácia spojených národov	1	2	3
(385)	8	Malé a stredné firmy / spoločnosti	1	2	3
EB73.4 QA14 (items 3-7) + EB68.1 QA8 (item 1) + EB64.2 QA7 (item 2) TREND MODIFIED					

QA13	Vo všeobecnosti, aký máte dojem a pocit z Európskej únie - veľmi pozitívny, skôr pozitívny, neutrálny, skôr negatívny alebo veľmi negatívny?									
(LEN JEDNA ODPOVEĎ)										
										(386)
Veľmi pozitívny										1
Skôr pozitívny										2
Neutrálny										3
Skôr negatívny										4
Veľmi negatívny										5
Nevie, bez odpovede										6
EB73.4 QA15										
QA14	Čo pre Vás osobne Európska únia znamená?									
(PREDLOŽTE KARTU - PREČÍTAJTE - MOŽNOSŤ VIACERÝCH ODPOVEDÍ - MEŇTE PORADIE POLOŽIEK STRIEDAVO ZHORA DOLU A ZDOLA HORE)										
										(387-402)
Mier										1,
Ekonomická prosperita										2,
Demokracia										3,
Sociálna ochrana										4,
Sloboda cestovať, študovať a pracovať kdekoľvek v EÚ										5,
Kultúrna rôznorodosť										6,
"Silnejšie slovo" vo svete										7,
Euro										8,
Nezamestnanosť										9,
Byrokracia										10,
Plytvanie peniazmi										11,
Strata našej kultúrnej identity										12,
Zvýšená kriminalita										13,
Nedostatočná kontrola vonkajších hraníc										14,
Iné (NEPONÚKAJTE)										15,
Nevie, bez odpovede										16,
EB73.4 QA16										

QA15		Ku každému z nasledujúcich výrazov povedzte, či popisuje veľmi dobre, skôr dobre, skôr zle alebo veľmi zle Vašu predstavu, ktorú možno máte o Európskej únii.					
(PREDLOŽTE KARTU SO STUPNICOU – JEDNA ODPOVEĎ V KAŽDOM RIADKU)							
		PREČÍTAJTE	Popisuje veľmi dobre	Popisuje skôr dobre	Popisuje skôr zle	Popisuje veľmi zle	Nevie, bez odpovede
(403)	1	Moderná	1	2	3	4	5
(404)	2	Demokratická	1	2	3	4	5
(405)	3	Ochraňujúca	1	2	3	4	5
(406)	4	Nevýkonná	1	2	3	4	5
(407)	5	Technokratická	1	2	3	4	5
EB70.1 QD15 TREND MODIFIED							
QA16		Počuli ste už niekedy o...?					
		PREČÍTAJTE	Áno	Nie	Nevie, bez odpovede		
(408)	1	Európskom parlamente	1	2	3		
(409)	2	Európskej komisii	1	2	3		
(410)	3	Rade Európskej únie	1	2	3		
(411)	4	Európskej centrálnej banke	1	2	3		
EB73.4 QA17 TREND MODIFIED							
QA17		Povedzte mi, prosím, ku každej z nasledujúcich európskych inštitúcií, či jej skôr dôverujete alebo skôr nedôverujete?					
(JEDNA ODPOVEĎ V RIADKU)							
		PREČÍTAJTE	Skôr dôveruje	Skôr nedôveruje	Nevie, bez odpovede		
(412)	1	Európsky parlament	1	2	3		
(413)	2	Európska komisia	1	2	3		
(414)	3	Rada Európskej únie	1	2	3		
(415)	4	Európska centrálna banka	1	2	3		
EB73.4 QA18 TREND MODIFIED							

QA18	Mohli by ste mi, prosím, povedať, či sú nasledujúce výroky o Európskej únii podľa Vás pravdivé alebo nepravdivé?			
(JEDNA ODPOVEĎ V RIADKU)				
	(PREČÍTAJTE - MEŇTE PORADIE POLOŽIEK)	Pravdivý	Nepravdivý	Nevie, bez odpovede
(416)	1 EÚ v súčasnosti pozostáva z 27 členských štátov	1	2	3
(417)	2 Členovia Európskeho parlamentu sú volení priamo občanmi každého členského štátu	1	2	3
(418)	3 Švajčiarsko je členom Európskej únie	1	2	3
EB73.4 QA19 TREND MODIFIED				
QA19	Aký máte názor na každý z nasledujúcich výrokov? Povedzte mi, prosím, pre každý výrok, či ste "pre to" alebo "proti tomu".			
(JEDNA ODPOVEĎ V RIADKU)				
	(PREČÍTAJTE - MEŇTE PORADIE POLOŽIEK)	Pre	Proti	Nevie, bez odpovede
(419)	1 Európska hospodárska a menová únia s jednotnou menou - Eurom	1	2	3
(420)	2 Spoločná zahraničná politika 27 členských štátov EÚ	1	2	3
(421)	3 Ďalšie rozšírenie EÚ o nové krajiny v budúcich rokoch	1	2	3
(422)	4 Spoločná obranná a bezpečnostná politika členských štátov EÚ	1	2	3
EB73.4 QA20 (items 1-3) + EB70.1 QA27 (item 4) TREND MODIFIED				

QA20	Boli by ste v budúcnosti pre alebo proti vstupu každej z nasledujúcich krajín alebo území do Európskej únie?				
(JEDNA ODPOVEĎ V RIADKU)					
		(PREČÍTAJTE - MEŇTE PORADIE POLOŽIEK)	Pre	Proti	Nevie, bez odpovede
(423)	1	Bosna a Hercegovina	1	2	3
(424)	2	Srbsko	1	2	3
(425)	3	Čierna hora	1	2	3
(426)	4	Kosovo	1	2	3
(427)	5	Bývalá juhoslovanská republika Macedónsko	1	2	3
(428)	6	Chorvátsko	1	2	3
(429)	7	Albánsko	1	2	3
(430)	8	Turecko	1	2	3
(431)	9	Ukrajina	1	2	3
(432)	10	Švajčiarsko	1	2	3
(433)	11	Nórsko	1	2	3
(434)	12	Island	1	2	3
EB69.2 QA44					

QA21	Európska integrácia sa v posledných rokoch sústredila na rôzne záležitosti. Podľa Vášho názoru, na ktoré oblasti by mali európske inštitúcie klásť dôraz v nasledujúcich rokoch, aby sa Európska únia v budúcnosti posilnila?	
(PREDLOŽTE KARTU – PREČÍTAJTE – MEŇTE PORADIE POLOŽIEK – MAX. 5 ODPOVEDÍ)		
		(435-455)
Jednotný trh	1,	
Kultúrna politika	2,	
Zahraničná politika	3,	
Obranná politika	4,	
Priťahovalecká politika	5,	
Politika vzdelávania	6,	
Politika ochrany životného prostredia	7,	
Energetická politika	8,	
Politika regionálneho rozvoja	9,	
Politika vedeckého výskumu	10,	
Zdravotná politika	11,	
Sociálna politika	12,	
Boj proti zločinu	13,	
Boj proti klimatickým zmenám	14,	
Dopravná politika	15,	
Ochrana spotrebiteľa	16,	
Základné práva občanov Európskej únie	17,	
Hospodárska a menová politika	18,	
Iné (NEPONÚKAJTE)	19,	
Žiadne (NEPONÚKAJTE)	20,	
Nevie, bez odpovede	21,	
EB73.4 QA21 TREND MODIFIED		

QA22	Pre každú z nasledujúcich oblastí myslíte si, že by mala (NÁRODNÁ) vláda rozhodovať samostatne alebo spoločne s Európskou úniou?			
(JEDNA ODPOVEĎ V RIADKU)				
	(PREČÍTAJTE - MEŇTE PORADIE POLOŽIEK)	(NÁRODNÁ) vláda	Spoločne s EÚ	Nevie, bez odpovede
(456)	1 Boj proti zločinu	1	2	3
(457)	2 Dane	1	2	3
(458)	3 Boj proti nezamestnanosti	1	2	3
(459)	4 Boj proti terorizmu	1	2	3
(460)	5 Obrana a zahraničné záležitosti	1	2	3
(461)	6 Príťahovalectvo	1	2	3
(462)	7 Vzdelávací systém	1	2	3
(463)	8 Dôchodky	1	2	3
(464)	9 Ochrana životného prostredia	1	2	3
EB73.4 QA22				
QA23	V každej z nasledujúcich oblastí by podľa Vás rozhodnutia mali byť prijímané (NÁRODNOU) vládou alebo spoločne v rámci Európskej únie?			
(JEDNA ODPOVEĎ V RIADKU)				
	(PREČÍTAJTE - MEŇTE PORADIE POLOŽIEK)	(NÁRODNOU) vládou	Spoločne v rámci EÚ	Nevie, bez odpovede
(465)	1 Zdravotníctvo	1	2	3
(466)	2 Poľnohospodárstvo a rybárstvo	1	2	3
(467)	3 Ochrana spotrebiteľa	1	2	3
(468)	4 Vedecký a technologický výskum	1	2	3
(469)	5 Podpora regiónov trpiacich ekonomickými problémami	1	2	3
(470)	6 Energia	1	2	3
(471)	7 Doprava	1	2	3
(472)	8 Boj s infláciou	1	2	3
(473)	9 Hospodársky rast	1	2	3
(474)	10 Riešenie verejného dlhu	1	2	3
(475)	11 Reforma finančného sektora a dohľad nad ním	1	2	3
EB73.4 QA23 TREND MODIFIED				

QA24a	Povedzte mi, prosím, pre každý z nasledujúcich výrokov, či s ním skôr súhlasíte alebo skôr nesúhlasíte?				
(JEDNA ODPOVEĎ V RIADKU)					
		PREČÍTAJTE	Skôr súhlasí	Skôr nesúhlasí	Nevie, bez odpovede
(476)	1	Rozumiem ako funguje Európska únia	1	2	3
	2	Záujmy (NAŠEJ KRAJINY) sú v EÚ dostatočne brané do úvahy	1	2	3
(477)					
	3	Cítim sa bezpečnejšie, pretože (NAŠA KRAJINA) je členom EÚ	1	2	3
(478)					
(479)	4	Môj hlas má váhu v Európskej únii	1	2	3
(480)	5	Môj hlas má váhu v (NAŠEJ KRAJINE)	1	2	3
(481)	6	Hlas EÚ má váhu vo svete	1	2	3
EB73.4 QA25 (items 1-2) + EB71.3 QA12a (items 4-5) + EB69.2 QA15a (item 3) TREND MODIFIED					
QA25	Povedali by ste, že ste veľmi optimistický(á), skôr optimistický(á), skôr pesimistický(á) alebo veľmi pesimistický(á) ohľadne budúcnosti Európskej únie...?				
(LEN JEDNA ODPOVEĎ)					
				(486)	
		Veľmi optimistický(á)			1
		Skôr optimistický(á)			2
		Skôr pesimistický(á)			3
		Veľmi pesimistický(á)			4
		Nevie, bez odpovede			5
EB73.4 QA26					

QA26	Ktoré tri hodnoty z nasledujúceho zoznamu sú pre Vás osobne najdôležitejšie?
(PREDLOŽTE KARTU - PREČÍTAJTE - MAX. 3 ODPOVEDE)	
	(487-500)
Právny štát	1,
Rešpektovanie ľudského života	2,
Ľudské práva	3,
Sloboda jednotlivca	4,
Demokracia	5,
Mier	6,
Rovnosť	7,
Solidarita, podpora druhých	8,
Tolerancia	9,
Náboženstvo	10,
Seberealizácia	11,
Úcta voči iným kultúram	12,
Žiadne z uvedených (NEPONÚKAJTE)	13,
Nevie, bez odpovede	14,
EB72.4 QD7	
QA27	Ktoré tri z nasledujúcich hodnôt najlepšie reprezentujú Európsku úniu?
(PREDLOŽTE KARTU - PREČÍTAJTE - MAX. 3 ODPOVEDE)	
	(501-514)
Právny štát	1,
Rešpektovanie ľudského života	2,
Ľudské práva	3,
Sloboda jednotlivca	4,
Demokracia	5,
Mier	6,
Rovnosť	7,
Solidarita, podpora druhých	8,
Tolerancia	9,
Náboženstvo	10,
Seberealizácia	11,
Úcta voči iným kultúram	12,
Žiadne z uvedených (NEPONÚKAJTE)	13,
Nevie, bez odpovede	14,
EB72.4 QD8	

EURÓPA 2020						
Európska únia definovala stratégiu s názvom „Európa 2020“, aby sa vymanila z finančnej a hospodárskej krízy a čelila novým výzvam vo svete. Stratégia Európa 2020 predkladá rôzne ciele. Pohovorme si teraz o nich.						
OTÁZKY QB A QC SA PÝTAJTE IBA V EÚ 27 – OSTATNÍ PREJDITE NA QD1						
QB1	Keď sa zamyslíte nad každým z nasledujúcich cieľov, ktoré sa majú v Európskej únii dosiahnuť do roku 2020, povedali by ste, že ide o príliš ambiciózny, primeraný alebo príliš skromný cieľ?					
(PREDLOŽTE KARTU SO STUPNICOU - JEDNA ODPOVEĎ V RIADKU)						
	PREČÍTAJTE	Príliš ambiciózny	Primeraný	Príliš skromný	Nevie, bez odpovede	
(535)	1	Tri štvrtiny mužov a žien vo veku od 20 do 64 rokov by mali mať prácu	1	2	3	4
(536)	2	Podiel prostriedkov investovaných do výskumu a vývoja by mal dosahovať 3 % z hodnôt vyprodukovaných v EÚ za rok	1	2	3	4
(537)	3	Znížiť emisie skleníkových plynov v EÚ do roku 2020 najmenej o 20 % v porovnaní s rokom 1990	1	2	3	4
(538)	4	Zvýšiť podiel energií z obnoviteľných zdrojov v EÚ o 20 % do roku 2020	1	2	3	4
(539)	5	Zvýšiť energetickú efektívnosť v EÚ o 20 % do roku 2020	1	2	3	4
(540)	6	Počet mladých ľudí, ktorí odídu zo školy pred získaním záverečného osvedčenia, by mal poklesnúť na 10 % študentov	1	2	3	4
(541)	7	Najmenej 40 % ľudí z mladšej generácie by malo mať akademický titul alebo diplom	1	2	3	4
(542)	8	Počet Európanov, ktorí žijú pod hranicou chudoby, by sa mal do roku 2020 znížiť o štvrtinu	1	2	3	4
EB73.4 QC2 TREND MODIFIED						

QB2a	Ak sa zamyslíme nad inováciami, čo by podľa vás malo byť prioritou EÚ? Po prvé?	
(PREDLOŽTE KARTU - PREČÍTAJTE - MEŇTE PORADIE POLOŽIEK - LEN JEDNA ODPOVEĎ)		
		(543)
Zmeniť zameranie výskumu a orientovať sa na nové úlohy, ako napríklad klimatické zmeny, efektívnosť energií a zdrojov		1
Podporovať spoluprácu medzi výskumníkmi		2
Poskytovať viac finančnej podpory na výskum		3
Nevie, bez odpovede		4
NEW		
QB2b	Ešte niečo ďalšie?	
(PREDLOŽTE KARTU - PREČÍTAJTE - MEŇTE PORADIE POLOŽIEK - MOŽNOSŤ VIACERÝCH ODPOVEDÍ)		
		(544-547)
Zmeniť zameranie výskumu a orientovať sa na nové úlohy, ako napríklad klimatické zmeny, efektívnosť energií a zdrojov		1,
Podporovať spoluprácu medzi výskumníkmi		2,
Poskytovať viac finančnej podpory na výskum		3,
Nevie, bez odpovede		4,
NEW		
QB3a	Ak sa zamyslíme nad mladými ľuďmi, čo by podľa vás malo byť prioritou EÚ? Po prvé?	
(PREDLOŽTE KARTU - PREČÍTAJTE - MEŇTE PORADIE POLOŽIEK - LEN JEDNA ODPOVEĎ)		
		(548)
Podporovanie študentov, aby študovali v inej krajine EÚ		1
Zvyšovanie celkovej kvality všetkých úrovní školstva		2
Zvýšenie počtu mladých ľudí, ktorí sa zamestnajú		3
Nevie, bez odpovede		4
NEW		

QB3b	Ešte niečo ďalšie?
(PREDLOŽTE KARTU - PREČÍTAJTE - MEŇTE PORADIE POLOŽIEK - MOŽNOSŤ VIACERÝCH ODPOVEDÍ)	
(549-552)	
Podporovanie študentov, aby študovali v inej krajine EÚ	1,
Zvyšovanie celkovej kvality všetkých úrovní školstva	2,
Zvýšenie počtu mladých ľudí, ktorí sa zamestnajú	3,
Nevie, bez odpovede	4,
NEW	
QB4a	Ak sa zamyslíme nad internetom, čo by podľa vás malo byť prioritou EÚ? Po prvé?
(PREDLOŽTE KARTU - PREČÍTAJTE - MEŇTE PORADIE POLOŽIEK - LEN JEDNA ODPOVEĎ)	
(553)	
Rozvíjať ďalšie internetové služby pre občanov (napr. e-vláda, zdravotníctvo online)	1
Zvyšovať dôveru spotrebiteľov k elektronickému obchodu (nákup tovarov a služieb online)	2
Rozširovanie širokopásmového prístupu pre všetkých európskych občanov	3
Nevie, bez odpovede	4
NEW	
QB4b	Ešte niečo ďalšie?
(PREDLOŽTE KARTU - PREČÍTAJTE - MEŇTE PORADIE POLOŽIEK - MOŽNOSŤ VIACERÝCH ODPOVEDÍ)	
(554-557)	
Rozvíjať ďalšie internetové služby pre občanov (napr. e-vláda, zdravotníctvo online)	1,
Zvyšovať dôveru spotrebiteľov k elektronickému obchodu (nákup tovarov a služieb online)	2,
Rozširovanie širokopásmového prístupu pre všetkých európskych občanov	3,
Nevie, bez odpovede	4,
NEW	

QB5a	Ak sa zamyslíme nad energetikou, čo by podľa vás malo byť prioritou EÚ? Po prvé?	
(PREDLOŽTE KARTU - PREČÍTAJTE - MEŇTE PORADIE POLOŽIEK - LEN JEDNA ODPOVEĎ)		
		(558)
Znižovať emisie uhlíka (CO2) z dopravy	1	
Poskytovať finančnú podporu pre malé podniky a domácnosti na zefektívnenie ich spotreby energií	2	
Podporovať obnoviteľné zdroje energie	3	
Nevie, bez odpovede	4	
NEW		
QB5b	Ešte niečo ďalšie?	
(PREDLOŽTE KARTU - PREČÍTAJTE - MEŇTE PORADIE POLOŽIEK - MOŽNOSŤ VIACERÝCH ODPOVEDÍ)		
		(559-562)
Znižovať emisie uhlíka (CO2) z dopravy	1,	
Poskytovať finančnú podporu pre malé podniky a domácnosti na zefektívnenie ich spotreby energií	2,	
Podporovať obnoviteľné zdroje energie	3,	
Nevie, bez odpovede	4,	
NEW		
QB6a	Ak sa zamyslíme nad priemyslom, čo by podľa vás malo byť prioritou EÚ? Po prvé?	
(PREDLOŽTE KARTU - PREČÍTAJTE - MEŇTE PORADIE POLOŽIEK - LEN JEDNA ODPOVEĎ)		
		(563)
Zmena predpisov, aby sa uľahčilo založenie a prevádzka spoločnosti, a to najmä v prípade malých a stredných podnikov	1	
Reštrukturalizácia odvetví, ktoré sa ocitli v ťažkostiach	2	
Čo najlepšie využitie príležitostí, ktoré ponúka ekologické hospodárstvo (napr. environmentálne technológie, recyklácia, obnoviteľná energia)	3	
Nevie, bez odpovede	4	
NEW		

QB6b	Ešte niečo ďalšie?
(PREDLOŽTE KARTU - PREČÍTAJTE - MEŇTE PORADIE POLOŽIEK - MOŽNOSŤ VIACERÝCH ODPOVEDÍ)	
(564-567)	
Zmena predpisov, aby sa uľahčilo založenie a prevádzka spoločnosti, a to najmä v prípade malých a stredných podnikov	1,
Reštrukturalizácia odvetví, ktoré sa ocitli v ťažkostiach	2,
Čo najlepšie využitie príležitostí, ktoré ponúka ekologické hospodárstvo (napr. environmentálne technológie, recyklácia, obnoviteľná energia)	3,
Nevie, bez odpovede	4,
NEW	
QB7a	Ak sa zamyslíme nad pracovnými miestami a zručnosťami, čo by podľa vás malo byť prioritou EÚ? Po prvé?
(PREDLOŽTE KARTU - PREČÍTAJTE - MEŇTE PORADIE POLOŽIEK - LEN JEDNA ODPOVEĎ)	
(568)	
Pomoc ľuďom, aby sa prispôbili novým pracovným podmienkam a <u>možnej zmene kariéry</u>	1
Chrániť právo ľudí žiť a pracovať v inom štáte EÚ	2
Podporovať možnosti vzdelávania a prípravy pre všetkých ľudí v produktívnom veku („celoživotné vzdelávanie“)	3
Nevie, bez odpovede	4
NEW	
QB7b	Ešte niečo ďalšie?
(PREDLOŽTE KARTU - PREČÍTAJTE - MEŇTE PORADIE POLOŽIEK - MOŽNOSŤ VIACERÝCH ODPOVEDÍ)	
(569-572)	
Pomoc ľuďom, aby sa prispôbili novým pracovným podmienkam a <u>možnej zmene kariéry</u>	1,
Chrániť právo ľudí žiť a pracovať v inom štáte EÚ	2,
Podporovať možnosti vzdelávania a prípravy pre všetkých ľudí v produktívnom veku („celoživotné vzdelávanie“)	3,
Nevie, bez odpovede	4,
NEW	

QB8a	Ak sa zamyslíme nad chudobou, čo by podľa vás malo byť prioritou EÚ? Po prvé?	
(PREDLOŽTE KARTU - PREČÍTAJTE - MEŇTE PORADIE POLOŽIEK - LEN JEDNA ODPOVEĎ)		
		(573)
Poskytovať možnosti inovačného vzdelávania, prípravy a zamestnania pre najzraniteľnejšie skupiny	1	
Zabezpečiť trvalú udržateľnosť systémov sociálnej ochrany a dôchodkových systémov, ako aj lepší prístup k systémom zdravotnej starostlivosti	2	
Bojovať proti diskriminácii a pomáhať ohrozeným skupinám (napríklad rodinám s jedným rodičom, starším ženám, menšinám, Rómom, zdravotne postihnutým a bezdomovcom)	3	
Nevie, bez odpovede	4	
NEW		
QB8b	Ešte niečo ďalšie?	
(PREDLOŽTE KARTU - PREČÍTAJTE - MEŇTE PORADIE POLOŽIEK - MOŽNOSŤ VIACERÝCH ODPOVEDÍ)		
		(574-577)
Poskytovať možnosti inovačného vzdelávania, prípravy a zamestnania pre najzraniteľnejšie skupiny	1,	
Zabezpečiť trvalú udržateľnosť systémov sociálnej ochrany a dôchodkových systémov, ako aj lepší prístup k systémom zdravotnej starostlivosti	2,	
Bojovať proti diskriminácii a pomáhať ohrozeným skupinám (napríklad rodinám s jedným rodičom, starším ženám, menšinám, Rómom, zdravotne postihnutým a bezdomovcom)	3,	
Nevie, bez odpovede	4,	
NEW		
QB9	Prebrali sme si priority EÚ. Myslíte si, že sa Európska únia ubera správny smerom alebo nesprávnym smerom na to, aby sa vymanila z krízy a čelila novým výzvam vo svete?	
PREČÍTAJTE - LEN JEDNA ODPOVEĎ		
		(578)
Správnym smerom	1	
Nesprávnym smerom	2	
Ani správnym, ani nesprávnym (NEPONÚKAJTE)	3	
Nevie, bez odpovede	4	
NEW		

EURÓPANIA A KRÍZA	
OTÁZKY QC SA PÝTAJTE IBA V EÚ 27 – OSTATNÍ PREJDITE NA QD1	
QC1	Niektorí analytici tvrdia, že dopad hospodárskej krízy na pracovný trh už dosiahol svoj vrchol a situácia sa bude postupne zlepšovať, iní naopak tvrdia, že to najhoršie ešte len príde. Ktoré z uvedených tvrdení najlepšie vystihuje váš názor?
(PREČÍTAJTE - LEN JEDNA ODPOVEĎ)	
(599)	
Dopad krízy na zamestnanosť už dosiahol svoj vrchol	1
To najhoršie ešte len príde	2
Nevie, bez odpovede	3
EB73.4 QB1	
QC2	Ktorý z nasledujúcich výrokov najlepšie odráža situáciu vo Vašej domácnosti?
(UKÁŽTE KARTU - PREČÍTAJTE - LEN JEDNA ODPOVEĎ)	
(600)	
Vaša momentálna situácia Vám neumožňuje robiť žiadne plány do budúcnosti. Žijete zo dňa na deň.	1
Viete, čo budete robiť počas nasledujúcich 6 mesiacov	2
Máte dlhodobé predstavy o tom, ako bude vyzeráť Vaša domácnosť počas najbližších 1 až 2 rokov	3
Iné (NEPONÚKAJTE)	4
Nevie, bez odpovede	5
EB73.4 QB2	
QC3	Ktorý z týchto aktérov je podľa vášho názoru schopný prijať efektívne opatrenia proti následkom finančnej a hospodárskej krízy?
(PREDLOŽTE KARTU - PREČÍTAJTE - MEŇTE PORADIE POLOŽIEK - LEN JEDNA ODPOVEĎ)	
(601)	
(NÁRODNÁ) vláda	1
Európska únia	2
USA	3
G20 (20 najbohatších krajín sveta)	4
Medzinárodný menový fond (IMF)	5
Iný (NEPONÚKAJTE)	6
Žiadny (NEPONÚKAJTE)	7
Nevie, bez odpovede	8
EB73.4 QB3a TREND MODIFIED (SPLIT DELETED)	

QC4	Mohli by ste mi povedať či rozhodne súhlasíte, skôr súhlasíte, skôr nesúhlasíte alebo rozhodne nesúhlasíte s nasledujúcim výrokom: Euro celkovo zmiernilo negatívny dopad ekonomickej krízy.	
(LEN JEDNA ODPOVEĎ)		
		(602)
Rozhodne súhlasím		1
Skôr súhlasím		2
Skôr nesúhlasím		3
Rozhodne nesúhlasím		4
Nevie, bez odpovede		5
EB73.4 QB5 TREND MODIFIED		
QC5	Ktoré tri podnety by mohli najviac zlepšiť výkonnosť európskej ekonomiky?	
(PREDLOŽTE KARTU – PREČÍTAJTE – MAX. 3 MOŽNÉ ODPOVEDE)		
		(603-615)
Predĺženie pracovného času		1,
Zlepšenie vzdelania a profesionálnej prípravy		2,
Investovanie do výskumu a vývoja		3,
Uľahčiť firmám získať úver		4,
Uľahčiť založenie spoločnosti		5,
Efektívnejšie využívanie energie		6,
Investovať do dopravy (diaľnice, železnice atď.)		7,
Investovať do výrobkov a služieb neškodiacich životnému prostrediu		8,
Zvýšenie veku odchodu do dôchodku		9,
Znížiť schodok verejných financií a zadlženosť		10,
Posilniť reguláciu finančných trhov		11,
Iné (NEPONÚKAJTE)		12,
Nevie, bez odpovede		13,
NEW (BASED ON EB73.4 QB6)		

QC6		Ku každému z nasledujúcich tvrdení mi, prosím, povedzte, či s ním rozhodne súhlasíte, skôr súhlasíte, skôr nesúhlasíte alebo rozhodne nesúhlasíte.				
(PREDLOŽTE KARTU SO STUPNICOU - JEDNA ODPOVEĎ V RIADKU)						
	PREČÍTAJTE	Rozhodne súhlasí	Skôr súhlasí	Skôr nesúhlasí	Rozhodne nesúhlasí	Nevie, bez odpovede
(616)	1 Potrebujeme zavádzať reformy, ktoré sú prospešné pre budúce generácie, aj vtedy, ak to znamená istú obetu v súčasnosti	1	2	3	4	5
(617)	2 (NAŠA KRAJINA) potrebuje reformy, aby dokázalo čeliť budúcnosti	1	2	3	4	5
(618)	3 Členské štáty EÚ by mali viac spolupracovať pri riešení finančnej a hospodárskej krízy	1	2	3	4	5
(619)	4 Ste pripravení znížiť teraz svoju životnú úroveň, aby ste zabezpečili životnú úroveň budúcich generácií	1	2	3	4	5
(620)	5 Opatrenia na zníženie schodku verejných financií a zadĺženosti v (NAŠEJ KRAJINE) nemožno odkladať	1	2	3	4	5
(621)	6 Opatrenia na zníženie schodku verejných financií a zadĺženosti v (NAŠEJ KRAJINE) teraz nie sú prioritou	1	2	3	4	5
(622)	7 Hospodárska kríza znamená, že by sme mali zvýšiť schodok verejných financií, aby sa vytvárali pracovné miesta	1	2	3	4	5
EB73.4 QB8 (items 1-6) + EB73.4 QB9 (item 7) TREND MODIFIED						

QC7	V súčasnej dobe sa v európskych inštitúciách diskutuje o rozsahu opatrení určených na riešenie súčasnej finančnej a hospodárskej krízy. Môžete mi povedať ku každému z nasledujúcich opatrení, či si myslíte, že by bolo účinné alebo neúčinné?					
(PREDLOŽTE KARTU SO STUPNICOU - JEDNA ODPOVEĎ V RIADKU)						
	(PREČÍTAJTE - MEŇTE PORADIE POLOŽIEK)	Veľmi účinné	Skôr účinné	Skôr neúčinné	Úplne neúčinné	Nevie, bez odpovede
(623)	1 Dôležitejšia úloha Európskej únie pri regulovaní finančných služieb	1	2	3	4	5
(624)	2 Prísnejší dohľad Európskej únie nad aktivitami veľkých finančných skupín / najdôležitejších medzinárodných finančných skupín	1	2	3	4	5
(625)	3 Silnejšia koordinácia hospodárskej politiky medzi všetkými členskými štátmi Európskej únie	1	2	3	4	5
(626)	4 Prísnejší dohľad Európskej únie vždy, keď sú verejné financie použité na záchranu bánk a finančných inštitúcií	1	2	3	4	5
(627)	5 Silnejšia koordinácia hospodárskych a finančných politík medzi krajinami eurozóny	1	2	3	4	5
EB73.4 QB10 TREND MODIFIED						

QC8	Zamyslite sa nad reformnými globálnymi finančnými trhmi a povedzte mi, či ste pre to alebo proti tomu, aby EÚ prijala nasledujúce opatrenia.
-----	--

(PREDLOŽTE KARTU SO STUPNICOU - JEDNA ODPOVEĎ V RIADKU)

	(PREČÍTAJTE - MEŇTE PORADIE POLOŽIEK)	Úplne pre	Skôr pre	Skôr proti	Úplne proti	Nevie, bez odpovede
(628)	1 Prísnejšie pravidlá týkajúce sa daňových únikov a daňových rajov	1	2	3	4	5
(629)	2 Zavedenie dane zo zisku bánk	1	2	3	4	5
(630)	3 Zavedenie dane z finančných transakcií	1	2	3	4	5
(631)	4 Regulácia platov vo finančnom sektore (t. j. bonusov pre obchodníkov)	1	2	3	4	5
(632)	5 Prísnejší dohľad nad takzvanými „zaist'ovacími (hedgovými) fondmi“	1	2	3	4	5
(633)	6 Zvýšiť transparentnosť finančných trhov	1	2	3	4	5

NEW

QC9	Ktorá z nasledujúcich inštitúcií je podľa vás najvhodnejšia na to, aby regulovala a reformovala globálny finančný trh?
-----	--

(PREDLOŽTE KARTU - PREČÍTAJTE - MEŇTE PORADIE POLOŽIEK - LEN JEDNA ODPOVEĎ)

	(634)
(NÁRODNÁ) vláda	1
Európska únia	2
USA	3
G20 (20 najbohatších krajín sveta)	4
Medzinárodný menový fond (MMF)	5
Iné (NEPONÚKAJTE)	6
Žiadne (NEPONÚKAJTE)	7
Nevie, bez odpovede	8

NEW

QC10		Povedzte mi, prosím, či súhlasíte alebo nesúhlasíte s nasledujúcimi výroky ohľadne úlohy Európskej únie v ekonomike?					
(PREDLOŽTE KARTU SO STUPNICOU - JEDNA ODPOVEĎ V RIADKU)							
	(PREČÍTAJTE)	Rozhodne súhlasím	Skôr súhlasím	Skôr nesúhlasím	Rozhodne nesúhlasím	Nevie, bez odpovede	
(635)	1	Európska únia by mala hrať dôležitejšiu úlohu pri vytváraní nových pravidiel pre globálne finančné trhy	1	2	3	4	5
	2	Európska únia by sa mala menej zapájať do tvorby nových pravidiel pre globálne finančné trhy	1	2	3	4	5
	3	Európska únia má dostatočnú moc a nástroje na ochranu ekonomických záujmov Európy v globálnej ekonomike	1	2	3	4	5
EB71.1 QA18 TREND MODIFIED							
QC11		Povedali by ste, že každý z nasledujúcich aktérov konal alebo nekonal od začiatku ekonomickej krízy až doposiaľ efektívne v záujme boja proti kríze?					
(PREDLOŽTE KARTU SO STUPNICOU - JEDNA ODPOVEĎ V RIADKU)							
	(PREČÍTAJTE - MEŇTE PORADIE POLOŽIEK)	Áno, veľmi efektívne	Áno, skôr efektívne	Nie, skôr nie efektívne	Nie, vôbec nie efektívne	Nevie, bez odpovede	
(638)	1	Európska únia	1	2	3	4	5
(639)	2	(NÁRODNÁ) vláda	1	2	3	4	5
(640)	3	USA	1	2	3	4	5
NEW							

INFORMÁCIE O EURÓPSKÝCH POLITICKÝCH ZÁLEŽITOSTIACH	
PÝTAJTE SA VŠETKÝCH	
QD1	Nakoľko si myslíte, že ľudia v (NAŠEJ KRAJINE) sú celkovo dobre alebo zle informovaní o európskych záležitostiach?
(PREČÍTAJTE – LEN JEDNA ODPOVEĎ)	
(661)	
	Veľmi dobre informovaní 1
	Skôr dobre informovaní 2
	Nie veľmi dobre informovaní 3
	Vôbec nie informovaní 4
	Nevie, bez odpovede 5
NEW (BASED ON EB68.1 QA19)	
QD2	A nakoľko si myslíte, že vy ste celkovo dobre alebo zle informovaný(á) o európskych záležitostiach?
(PREČÍTAJTE – LEN JEDNA ODPOVEĎ)	
(662)	
	Veľmi dobre informovaný(á) 1
	Skôr dobre informovaný(á) 2
	Nie veľmi dobre informovaný(á) 3
	Vôbec nie informovaný(á) 4
	Nevie, bez odpovede 5
NEW (BASED ON EB67.2 QA22b)	

QD3		Môžete mi povedať, v akej miere...?									
(PREDLOŽTE KARTU SO STUPNICOU - JEDNA ODPOVEĎ V RIADKU)											
		PREČÍTAJTE	Každý deň alebo takmer každý deň	Dva alebo trikrát za týždeň	Asi raz do týždňa	Dva alebo trikrát mesačne	Menšie často	Nikdy	Nemá prístup k tomu to médiu (NEPONÚKAJTE)	Nevie, bez odpovede	
(663)	1	Sledujete televíziu	1	2	3	4	5	6	7	8	
(664)	2	Počúvate rádio	1	2	3	4	5	6	7	8	
(665)	3	Čítate písanú tlač	1	2	3	4	5	6	7	8	
(666)	4	Používate Internet	1	2	3	4	5	6	7	8	
(667)	5	Používate online sociálne siete	1	2	3	4	5	6	7	8	
NEW											
QD4a		Odkiaľ dostávate väčšinu správ o európskych politických záležitostiach? Po prvé?									
(PREDLOŽTE KARTU - PREČÍTAJTE - LEN JEDNA ODPOVEĎ)											
								(668)			
		Televízia						1			
		Tlač						2			
		Rádio						3			
		Internet						4			
		Iné (NEPONÚKAJTE)						5			
		Nevyhľadáвате správy o európskych politických záležitostiach (NEPONÚKAJTE)						6			
		Nevie, bez odpovede						7			
NEW											

QD4b	Ešte niečo ďalšie?
(PREDLOŽTE KARTU - PREČÍTAJTE - MOŽNOST VIACERÝCH ODPOVEDÍ)	
	(669-675)
Televízia	1,
Tlač	2,
Rádio	3,
Internet	4,
Iné (NEPONÚKAJTE)	5,
Nevyhľadávate správy o európskych politických záležitostiach (NEPONÚKAJTE)	6,
Nevie, bez odpovede	7,
NEW	
QD5	Ktoré z nasledujúcich zdrojov využívate, keď hľadáte informácie o Európskej únii, jej politike, o jej inštitúciách?
(UKÁŽTE KARTU - PREČÍTAJTE - MOŽNOST VIACERÝCH ODPOVEDÍ)	
	(676-687)
Navštevujem konferencie, prednášky, schôdze	1,
Rozhovory s príbuznými, priateľmi, kolegami	2,
Denníky	3,
Iné noviny a časopisy	4,
Televízia	5,
Rozhlas	6,
Internet	7,
Knihy, brožúrky, informačné letáky	8,
Telefón (informačné linky, Europe Direct, atď.)	9,
Iné (NEPONÚKAJTE) VYPÍŠTE:	10,
Nikdy nehľadám takéto informácie, nezaujíma ma to (NEPONÚKAJTE)	11,
Nevie, bez odpovede	12,
EB67.2 QA25	

QD6		Myslíte si vo všeobecnosti, že (NÁRODNÝ/Á/É)... hovorí/ia o Európskej únii príliš veľa, primerane alebo príliš málo?				
(JEDNA ODPOVEĎ V KAŽDOM RIADKU)						
	(PREČÍTAJTE)	Príliš veľa	Primerane	Príliš málo	Nevie, bez odpovede	
(688)	1	Televízia	1	2	3	4
(689)	2	Rozhlas	1	2	3	4
(690)	3	Tlač	1	2	3	4
(691)	4	Webové stránky	1	2	3	4
EB68.1 QC1						
QD7		Myslíte si, že (NÁRODNÝ/Á/É)... hovorí/ia o Európskej únii príliš pozitívne, objektívne alebo príliš negatívne?				
(JEDNA ODPOVEĎ V KAŽDOM RIADKU)						
	(PREČÍTAJTE)	Príliš pozitívne	Objektívne	Príliš negatívne	Nevie, bez odpovede	
(692)	1	Televízia	1	2	3	4
(693)	2	Rozhlas	1	2	3	4
(694)	3	Tlač	1	2	3	4
(695)	4	Webové stránky	1	2	3	4
EB68.1 QC2						

QD8	Zamyslite sa nad online sociálnymi sieťami (internetovými stránkami sociálnych sietí, internetovými stránkami s videonahrávkami a blogmi) a povedzte mi, či rozhodne súhlasíte, skôr súhlasíte, skôr nesúhlasíte alebo rozhodne nesúhlasíte s každým z nasledujúcich tvrdení.					
(PREDLOŽTE KARTU SO STUPNICOU - JEDNA ODPOVEĎ V RIADKU)						
	(PREČÍTAJTE - MEŇTE PORADIE POLOŽIEK)	Rozhodne súhlasím	Skôr súhlasím	Skôr nesúhlasím	Rozhodne nesúhlasím	Nevie, bez odpovede
(696)	1 Online sociálne siete sú moderný spôsob udržania si prehľadu o politických záležitostiach	1	2	3	4	5
(697)	2 Informáciám o politických záležitostiach z online sociálnych sietí nemožno veriť	1	2	3	4	5
(698)	3 Online sociálne siete môžu u ľudí vzbudiť záujem o politické záležitosti	1	2	3	4	5
(699)	4 Online sociálne siete sú dobrý spôsob, ako sa vyjadriť k politickým otázkam	1	2	3	4	5
NEW						

DEMOGRAFIA										
ŽIADNE OTÁZKY D1 AŽ D6										
D1	V politike sa hovorí o „ľavici“ a „pravici“. Kde by ste sa Vy zaradili s Vašimi názormi na tejto stupnici?									
(PREDLOŽTE KARTU) - (NENÚŤTE - AK ZAVÁHA, SKÚSTE ZNOVU)										
										(720-721)
1	2	3	4	5	6	7	8	9	10	
Ľavica									Pravica	
1	2	3	4	5	6	7	8	9	10	
Odmietol(a) (NEPONÚKAJTE)										11
Nevie, bez odpovede										12
EB74.1 D1										
D7	Aký je Váš rodinný stav?									
(UKÁŽTE KARTU - PREČÍTAJTE - LEN JEDNA ODPOVEĎ)										
										(722-723)
ŽENATÝ(VYDATÁ) ALEBO ZNOVU ŽENATÝ(VYDATÁ)										
Žijete bez detí										1
Žijete s deťmi zo súčasného manželstva										2
Žijete s deťmi z predchádzajúceho manželstva										3
Žijete s deťmi z predchádzajúceho i súčasného manželstva										4
SLOBODNÝ(Á), ŽIJETE S PARTNEROM										
Žijete bez detí										5
Žijete s deťmi zo súčasného partnerstva										6
Žijete s deťmi z predchádzajúceho partnerstva										7
Žijete s deťmi z predchádzajúceho i súčasného partnerstva										8
SLOBODNÝ(Á)										
Žijete bez detí										9
Žijete s deťmi										10
ROZVEDENÝ(Á) ALEBO TRVALO ODLÚČENÝ(Á)										
Žijete bez detí										11
Žijete s deťmi										12
VDOVEC/VDOVA										
Žijete bez detí										13
Žijete s deťmi										14
Iné (NEPONÚKAJTE)										15
Odmietnutie (NEPONÚKAJTE)										16
EB74.1 D7										

D8	Koľko ste mali rokov, keď ste ukončili Vaše vzdelanie? Máme na mysli riadne, denné štúdium.	
	(ANK.: AK „STÁLE ŠTUDUJE“, OZNAČTE „00“ - AK "ŽIADNE VZDELANIE" OZNAČTE "01" - AK "ODMIETNUTIE", OZNAČTE "98" - AK "NEVIE", OZNAČTE "99")	
	(724-725)	
	<input type="text"/>	
	EB74.1 D8	
	NIE JE OTÁZKA D9	
D10	Pohlavie.	
		(726)
	Muž	1
	Žena	2
	EB74.1 D10	
D11	Koľko máte rokov?	
	(727-728)	
	<input type="text"/>	
	EB74.1 D11	
	NIE JE OTÁZKA D12 AŽ D14	

D15a	Aké je Vaše súčasné zamestnanie?									
D15b	Vykonavali ste nejakú platenú prácu v minulosti? Aké bolo Vaše posledné zamestnanie?									
							(729-730)		(731-732)	
							D15a		D15b	
							SÚČASNÉ ZAMESTNANIE		POSLEDNÉ ZAMESTNANIE	
	NIE JE ZÁROBKOVO ČINNÝ									
	Stará sa o bežné nákupy a domácnosť alebo nemá žiadne zamestnanie, nepracuje						1			
	Študent/-ka						2			
	Nezamestnaný(á) alebo prechodne bez práce						3			
	Na penzii alebo práceneschopný(á) kvôli nemoci						4			
	SAMOSTATNE ZÁROBKOVO ČINNÝ(Á)									
	Poľnohospodár						5		5	
	Rybár						6		6	
	Odborník (právník, lekár, účtovník, architekt, ...)						7		7	
	Majiteľ predajne, remeselník alebo iná samostatne zárobkovo činná osoba						8		8	
	Majiteľ firmy, vlastník (úplný alebo spoločník) podniku						9		9	
	ZAMESTNANEC									
	Zamestnaný odborník (zamestnaný lekár, právnik, účtovník, architekt)						10		10	
	Generálny riaditeľ, riaditeľ alebo vrcholový manažment (generálni riaditelia, riaditelia všeobecne, iní riaditelia)						11		11	
	Stredný manažment, iní manažéri (vedúci oddelenia, učiteľ, technik)						12		12	
	Zamestnanec, pracujúci hlavne v kancelárii (na jednom mieste)						13		13	
	Zamestnanec, ktorý nepracuje na jednom mieste, ale na cestách (obchodný cestujúci, vodič ..)						14		14	
	Zamestnanec v službách (nemocnice, reštaurácie, polícia, hasiči)						15		15	
	Supervízor / majster						16		16	
	Kvalifikovaný robotník						17		17	
	iní (nekvalifikovaní) robotníci, služobníctvo						18		18	
	Nikdy nevykonával platenú prácu								19	
EB74.1 D15a D15b										
NIE SÚ OTÁZKY D16 AŽ D24										

D25	Povedali by ste, že žijete...?				
PREČÍTAJTE					
			(733)		
Na vidieku alebo na dedine			1		
V malom alebo v stredne veľkom meste			2		
Vo veľkom meste			3		
Nevie, bez odpovede (NEPONÚKAJTE)			4		
EB74.1 D25					
NIE SÚ OTÁZKY D26 AŽ D39					
D40a	Mohli by ste mi povedať koľko osôb vo veku 15 rokov alebo starších žije vo vašej domácnosti vrátane Vás?				
PREČÍTAJTE A ZAPÍŠTE					
(734-735)					
<table border="1"> <tr> <td></td> <td></td> </tr> </table>					
EB74.1 D40a					
D40b	Koľko detí, mladších ako 10 rokov žije vo vašej domácnosti?				
PREČÍTAJTE A ZAPÍŠTE					
(736-737)					
<table border="1"> <tr> <td></td> <td></td> </tr> </table>					
EB74.1 D40b					
D40c	A koľko detí, vo veku 10 až 14 rokov žije vo vašej domácnosti?				
PREČÍTAJTE A ZAPÍŠTE					
(738-739)					
<table border="1"> <tr> <td></td> <td></td> </tr> </table>					
EB74.1 D40c					
ŽIADNE OTÁZKY D41 A D42					
D43a	Vlastníte vo Vašej domácnosti pevnú telefónnu linku?				
D43b	Vlastníte osobný mobilný telefón?				
		(740)	(741)		
		D43a	D43b		
		Pevná linka	Mobil		
Áno		1	1		
Nie		2	2		
EB74.1 D43a D43b					
ŽIADNE OTÁZKY D46 AŽ D59					

D60	Stalo sa vám za posledných dvanásť mesiacov, že ste mali problém na konci mesiaca zaplatiť účty...?	
(UKÁŽTE KARTU - PREČÍTAJTE - LEN JEDNA ODPOVEĎ)		
		(742)
Väčšinou		1
Príležitostne		2
Takmer nikdy/nikdy		3
Odmietnutie (NEPONÚKAJTE)		4
EB74.1 D60		
D61	Na nasledujúcej stupnici predstavuje stupeň 1 "najnižšiu úroveň v spoločnosti" a stupeň 10 "najvyššiu úroveň v spoločnosti". Môžete mi povedať, kam by ste sa zaradili?	
(PREDLOŽTE KARTU - LEN JEDNA ODPOVEĎ)		
		(743-744)
1 najnižšia úroveň v spoločnosti		1
2		2
3		3
4		4
5		5
6		6
7		7
8		8
9		9
10 najvyššia úroveň v spoločnosti		10
Odmietnutie (NEPONÚKAJTE)		11
EB74.1 D61		

D62		Mohli by ste mi povedať či...?							
(PREDLOŽTE KARTU SO STUPNICOU - JEDNA ODPOVEĎ V RIADKU)									
		(PREČÍTAJTE)	Každý deň alebo o takmer každý deň	Dva alebo trikrát za týždeň	Asi raz do týždňa	Dva alebo trikrát mesačne	Menšie často	Nikdy	Nemá prístup k internetu (NEPONÚKAJTE)
(745)	1	Používate internet u vás doma, vo vašej domácnosti	1	2	3	4	5	6	7
(746)	2	Používate internet v práci	1	2	3	4	5	6	7
(747)	3	Používate internet inde (škola, univerzita, počítačová kaviareň atď.)	1	2	3	4	5	6	7
EB74.1 D62									

	PROTOKOL ROZHOVORU									
P1	DÁTUM ROZHOVORU									
	(768-769)					(770-771)				
			DEŇ					MESIAC		
	EB74.1 P1									
P2	ČAS ZAČIATKU ROZHOVORU									
	(INT.: POUŽITE 24-HODINOVÝ ČASOVÝ ÚDAJ)									
	(772-773)					(774-775)				
			HODINA					MINÚTY		
	EB74.1 P2									
P3	TRVANIE ROZHOVORU V MINÚTACH									
	(776-778)									
			MINÚTY							
	EB74.1 P3									
P4	Počet osôb, prítomných počas rozhovoru, vrátane anketára									
	(779)									
	Dvaja (anketár a respondent)								1	
	Traja								2	
	Štyria								3	
	Piatí a viac								4	
	EB74.1 P4									
P5	Spolupráca respondenta									
	(780)									
	Výborná								1	
	Celkom dobrá								2	
	Priemerná								3	
	Zlá								4	
	EB74.1 P5									

P6	Veľkosť miesta bydliska
	Do 1 000 obyvateľov; 1 000-5 000 obyvateľov; 5 001-20 000 obyvateľov; 20 001 - 100 000 obyvateľov; viac ako 100 000 obyvateľov
	(781-782)
	<input type="text"/>
	EB74.1 P6
P7	Okres
	Vypíšte:
	(783-784)
	<input type="text"/>
	EB74.1 P7
P8	Poštové smerové číslo
	(785-792)
	<input type="text"/>
	EB74.1 P8
P9	Číslo výberového bodu
	(793-800)
	<input type="text"/>
	EB74.1 P9
P10	Číslo anketára
	(801-808)
	<input type="text"/>
	EB74.1 P10
P11	Ponechajte nevyplnené
	(809-816)
	<input type="text"/>
	--
	PÝTAJTE SA IBA v LU, BE, ES, FI, EE, LV, MT, TR a MK
P13	
	(817)
	<input type="text"/>
	<input type="text"/>
	<input type="text"/>
	EB74.1 P13