

EUROBAROMETER 74

JAVNO MNENJE V EVROPSKI UNIJI

JESEN 2010

NACIONALNO POROČILO

SLOVENIJA

Poročilo je naročil Generalni direktorat Evropske komisije za komuniciranje.

Raziskava je bila narejena za Predstavništvo Evropske komisije v Sloveniji.

Publikacija ne predstavlja uradnih stališč Evropske komisije.

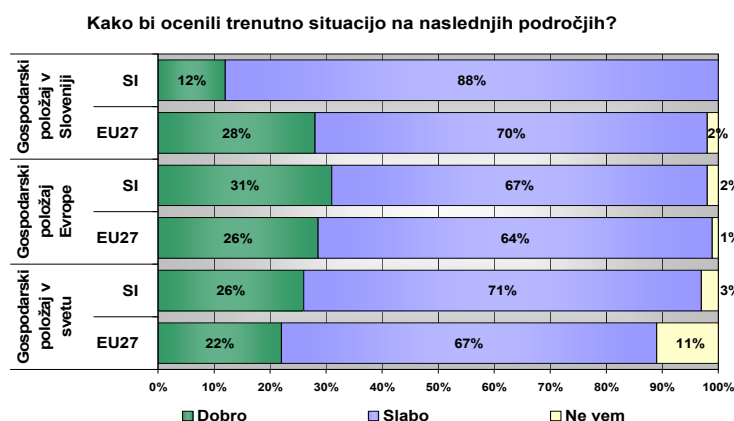
Interpretacije in mnenja izražajo izključno stališča avtorja.

I. ŽIVLJENJE V SLOVENIJI (EU IN SVETU)

(QA1) Gledano v celoti, ali ste zelo zadovoljni, razmeroma zadovoljni, ne preveč zadovoljni ali sploh niste zadovoljni s svojim življenjem?

85% Slovencev je zadovoljnih s svojim življenjem, kar Slovenijo uvršča nad povprečje držav članic EU (78%) in na prvo mesto po zadovoljstvu med državami, pridruženimi EU v letu 2004 ali kasneje. Stopnja zadovoljstva z življenjem ostaja glede na prejšnje merjenje (EB73, maj 2010) nespremenjena tako v Sloveniji kot tudi na ravni EU.

(QA4a) Kako bi ocenili trenutno situacijo na naslednjih področjih?



Večji del vprašanih meni, da se slovensko, evropsko in globalno gospodarstvo nahajajo v slabi kondiciji. Vprašani Slovenci najbolj ocenjujejo gospodarski položaj v Evropi (31% dober, 67% slab), sledi gospodarski položaj v svetu (26% dober, 71% slab), najbolj kritično pa ocenjujejo gospodarski položaj v Sloveniji (12% dober, 88% slab). V primerjavi z odgovori na ravni EU27 Slovenci bolj pozitivno ocenjujejo položaj evropskega in svetovnega gospodarstva, medtem ko imajo v povprečju vprašani v EU boljše mnenje o gospodarskem stanju svoje države. V primerjavi s predhodnim merjenjem ostajajo ocene Slovencev glede kondicije evropskega in svetovnega gospodarstva nespremenjene, poslabšala pa so je ocena slovenskega (za 5 odstotnih točk). Na ravni EU27 je med vprašanimi moč zaznati porast optimizma, ocene situacije na vseh področjih so se izboljšale (ocene kondicije nacionalnega gospodarstva v povprečju za 6 odstotnih točk, evropskega gospodarstva za 4 odstotne točke in svetovnega za 2 odstotni točki).

(QA5a) Kakšna so vaša pričakovanja za naslednjih dvanajst mesecev: ali bo naslednjih dvanajst mesecev boljše, slabše, ali enako, ko gre za...

	Slovenija				EU27			
	Boljše	Slabše	Enako	Ne vem	Boljše	Slabše	Enako	Ne vem
Vaše življenje na splošno	20%	15%	63%	2%	26%	15%	56%	3%
Gospodarski položaj v Sloveniji / svoji državi	18%	41%	38%	3%	24%	31%	41%	4%
Gospodarski položaj v EU	24%	26%	46%	4%	21%	27%	40%	12%
Gospodarski položaj v svetu	22%	26%	47%	5%	22%	26%	40%	12%

Pričakovanja Slovencev so v primerjavi s povprečjem odgovorov vprašanih državljanov EU nekoliko bolj pesimistična, ko gre za osebne napovedi in gospodarski položaj države v naslednjih 12 mesecih. Boljše življenje v naslednjih 12 mesecih pričakuje petina Slovencev (upad za 3 odstotne točke) in več kot četrtnina Evropejcev (26%, porast za 2 odstotni točki). Manj vprašanih Slovencev kot Evropejcev napoveduje izboljšanje gospodarskega položaja svoje države (18%, upad za 5 odstotnih točk; na ravni EU 24%, kar je enako kot pri prejšnjem merjenju). Tako v Sloveniji kot na ravni EU se je nekoliko zmanjšal delež napovedi slabšega stanja za naslednjih 12 mesecev, povečal pa se je delež vprašanih, ki ne pričakujejo sprememb.

(QA6a1) Kateri sta po vašem mnenju dve najpomembnejši zadevi, s katerima se Slovenija trenutno sooča? (QA7a1) In za vas osebno, kateri sta dve najpomembnejši zadevi, s katerima se trenutno vi soočate?

Večina Slovencev meni, da sta najpomembnejši zadevi, s katerima se sooča Slovenija, gospodarski položaj (56%) ter brezposelnost (55%); deleža odgovorov sta se v primerjavi s prejšnjim merjenjem EB73 povečala (gospodarski položaj za 7 odstotnih točk, brezposelnost za 4 odstotne točke). Četrtnina Slovencev kot izziv Slovenije izpostavlja boj proti kriminalu (25%, porast od prejšnjega merjenja za 12 odstotnih točk), nekoliko manjši delež vprašanih, kot prednostno nalogo države opredeljuje zagotavljanje pokojnin (22%). Brezposelnost (46%) in gospodarski položaj (36%) kot prednostni zadevi v svoji državi izpostavljajo tudi vprašani na ravni EU, sledi zaskrbljenost pred inflacijo (20%).

Na osebni ravni se največ Slovencev sooča z rastjo cen (29%), zagotavljanjem pokojnin (28%), več kot petino pa osebno prizadeva gospodarski položaj države (21%). Tudi sicer so vprašani državljani EU v povprečju so kot najpomembnejši zadevi zanje osebno izpostavili rast cen (38%) in gospodarski položaj (25%), pomembno pogostejše kot v Sloveniji pa so vprašani Evropejci navedli brezposelnost (20%) in delovanje zdravstvenega sistema (19%).

II. EU V OČEH SLOVENSKEGA DRŽAVLJANA

(QA8) Kateri sta po vašem mnenju dve najpomembnejši zadevi, s katerima se trenutno sooča Evropska unija?

Po mnenju polovice (50%) Slovencev je največji izziv za Unijo trenutni gospodarski položaj, tretjina (33%) pa je izpostavila stanje brezposelnosti. Kot prednostne naloge Unije anketirani Slovenci opredeljujejo tudi stanje javnih financ posameznih držav članic (24%), boj proti kriminalu (17%) in boj proti terorizmu (12%).

Anketirani Evropejci na prva tri mesta kot najpomembnejše zadeve za EU postavljajo enake izzive kakor Slovenci: gospodarski položaj (46%), brezposelnost (27%) ter stanje javnih financ posameznih držav članic (21%). Pogostejše kakor Slovenci so vprašani državljani Evropske unije v povprečju izpostavili tudi terorizem (15%), priseljevanje (14%) ter dvig cen/inflacijo (12%).

(QA11a.2) Bi rekli da gredo trenutno stvari na splošno v pravo smer ali v napačno smer v Evropski uniji?

Slovensko javno mnenje je razdeljeno pri vprašanju, ali gredo stvari v Uniji v pravo ali v napačno smer, vendar je kljub temu mnenje Slovencev bolj optimistično od povprečja na ravni EU. Tretjina vprašanih Slovencev (33%) meni, da gredo stvari v pravo smer, nekoliko več (35%) pa meni, da gredo stvari v Uniji v napačno smer. Od prejšnjega merjenja je v Sloveniji za odstotno točko upadel delež odgovorov, da gredo stvari v pravo smer, za 2 odstotni točki pa je porasel delež vprašanih, ki menijo, da gredo stvari v napačno smer.

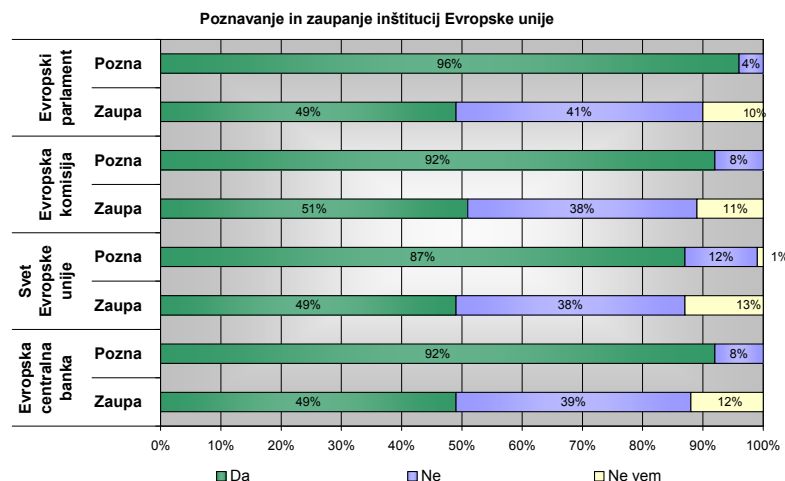
Na ravni EU je v povprečju večji delež tistih, ki menijo, da gredo stvari v napačno smer (39%), delež odgovorov, da gredo stvari v pravo smer, na ravni EU znaša 30%. Opazne so precejšnje razlike v odgovorih po posameznih državah: v povprečju je javno mnenje, da gredo stvari v pravo smer, višje v državah, pridruženih EU po letu 2004 (prava smer – 48%, napačna smer – 22%) kot pa v 15 državah, ki so tvorile EU pred letom 2004 (prava smer – 25%, napačna smer – 44%).

(QA12b6) Ali Evropski uniji bolj zaupate ali ji ne zaupate?

48% vprašanih Slovencev zaupa EU, nekoliko manjši delež (46%) ji ne zaupa. Na ravni EU 43% vprašanih Uniji zaupa, 45% pa je nasprotnega mnenja. V primerjavi s predhodnim merjenjem (EB73) je nekoliko poraslo zaupanje v EU (za odstotno točko v Sloveniji in na ravni EU), stopnja nezaupanja pa je upadla (za dve odstotni točki v povprečju v Sloveniji in v EU).

(QA14) Kaj pomeni vam osebno Evropska unija?

Za več kot polovico Slovencev EU pomeni svobodo potovanja, študija in zaposlitve (54%) ter evro (53%). Več kot četrtina vprašanih v Sloveniji EU povezuje tudi z zapravljanjem denarja (29%), birokracijo in kriminalom (oboje po 26%). 25% Slovencev EU predstavlja tudi mir.

(QA16, QA17) Poznavanje in zaupanje evropskim institucijam

Slovenci podobno kot v prejšnjih merjenjih izražajo dobro poznavanje institucij Evropske unije. Največ vprašanih v Sloveniji je že slišalo za Evropski parlament (96%), z enakimi deleži mu sledita Evropska komisija in Evropska centralna banka (92%), na zadnjem mestu med predlaganimi institucijami je Svet Evropske unije (87%).

Stopnja zaupanja v institucije se je v Sloveniji nekoliko povečala glede na prejšnje merjenje (EB73) in je za vse institucije nekoliko višja kot v povprečju med vprašanimi na ravni EU27. V Sloveniji več kot polovica vprašanih zaupa Evropski komisiji (51%), rahlo manj pa ostalim trem institucijam (vse tri so med Slovenci deležne 49-odstotne podpore).

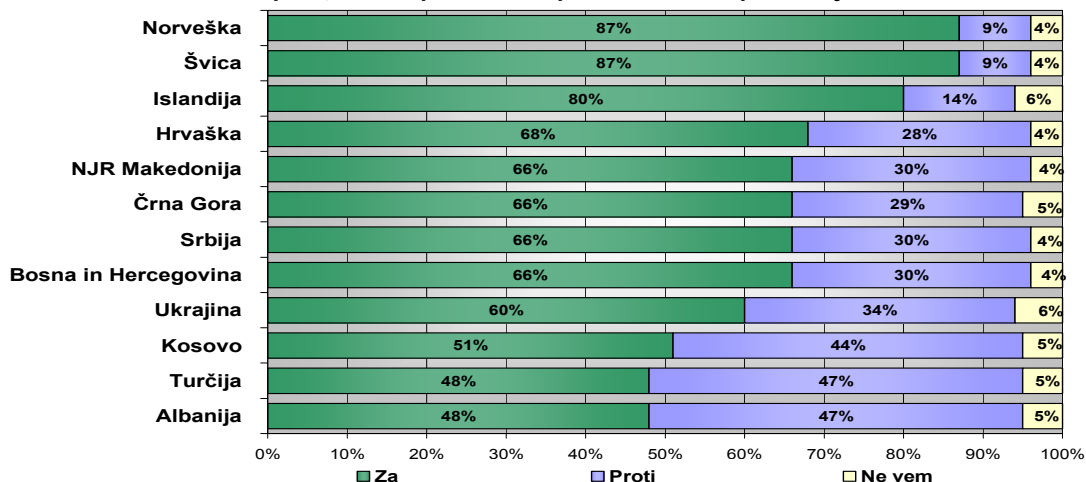
(QA19, QA20) Podpora politikam Evropske unije in nadaljnji širitvi EU

Podobno kot pri prejšnjem merjenju Slovenija ostaja v samem vrhu med državami EU27 po podpori posameznim politikam, ki bi okrepile evropsko integracijo. Vprašani v Sloveniji v največji meri podpirajo skupno obrambno in varnostno politiko (84%), sledi podpora predlogu o skupni evropski monetarni uniji z enotno valuto - evrom (83%), podpora predlogu skupne zunanje politike (77%), z dvotretjinsko podporo (66%) pa Slovenci podpirajo tudi nadaljnjo širitev EU v naslednjih letih.

V pol leta od predhodnega merjenja je podpora politikam EU v Sloveniji porasla, z izjemo predloga o skupni zunanji in varnostni politiki, kjer je od zadnjega merjenja (jeseni 2008) podpora med Slovenci upadla za 2 odstotni točki. Najvišji porast je od zadnjega merjenja (EB73, maj 2010) zabeležil predlog o širitvi EU v naslednjih letih, in sicer za 11 odstotnih točk. Tudi na ravni EU27 se je podpora širitvi nekoliko povečala (za 3 odstotne točke, na 43%).

Tudi glede podpore širitvi EU po posameznih državah ostajajo Slovenci visoko na lestvici držav, ki širitev podpirajo. Prav pri vseh 12 predlaganih državah je delež podpornikov višji od deleža nasprotnikov. Najvišjo stopnjo podpore - vsaj 80% - so vprašani izrazili pri možni vključitvi Švice, Norveške ali Islandije; približno dvotretjinska je podpora širitvi Unije na države Zahodnega Balkana, najnižja podpora pa je pri širitvi EU z vključevanjem Albanije in Turčije (48% za, 47% proti). Od zadnjega merjenja maja 2010 se je podpora širitvi med Slovenci najbolj povečala pri podpori o vstopu Hrvaške v EU (za 11 odstotnih točk, na 68%), najbolj pa se je zmanjšala podpora o vključitvi Islandije (za 7 odstotnih točk, na 80%).

Za vsako izmed sledečih držav in območij mi prosim povejte, ali bi bili za ali proti, da bi v prihodnosti postala del Evropske unije?



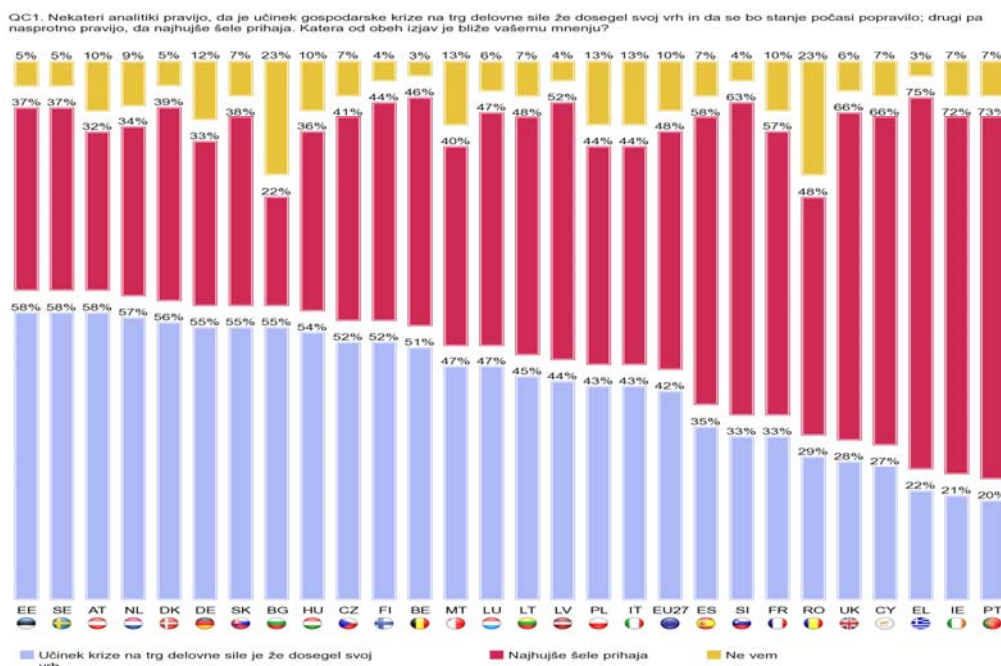
(QA25) Optimizem glede prihodnosti EU

60% Slovencev je optimističnih glede prihodnosti EU, pesimistov je dobra tretjina (37%) vprašanih. Rezultat je tik nad povprečjem EU (59% optimističnih, 34% pesimističnih državljanov). Od predhodnega merjenja je optimizem glede prihodnosti v EU v Sloveniji rahlo upadel (za odstotno točko), medtem ko je na ravni EU zaznati rahel dvig optimizma glede prihodnosti EU (za 2 odstotni točki).

III. GLOBALNA FINANČNA IN GOSPODARSKA KRIZA

Eurobarometer EB74 se je poleg standardnega dela osredotočal predvsem na aktualno problematiko finančne in gospodarske krize, njenih posledic ter ukrepov za izhod iz krize, regulacijo finančnih trgov ter vloge in doprinos posameznih akterjev k njenem reševanju. V nadaljevanju so podrobneje prikazani odgovori na izzive krize, kot tudi poznavanje in sprejemanje ukrepov ter ocena učinkovitosti reakcij posameznih akterjev pri reševanju problematike.

(QC1) Nekateri analitiki pravijo, da je učinek gospodarske krize na trg delovne sile že dosegel svoj vrh in da se bo stanje počasi popravilo; drugi pa nasprotno pravijo, da najhujše šele prihaja. Katera od obeh izjav je bližje vašemu mnenju?



Večina Slovencev (63%) meni, da se bodo najhujši učinki gospodarske krize na trg delovne sile šele pokazali, le tretjina vprašanih (33%) meni, da je gospodarska kriza že dosegla svoj vrh in se stanje sedaj umirja. Mnenje Evropejcev je v povprečju zmernejše: 48% jih pričakuje, da najhujše prihaja, (42% pa jih meni, da je učinek gospodarske krize že dosegel svoj vrh in se umirja. Mnenje vprašanih Slovencev, da je kriza že dosegla svoj vrh, je v primerjavi s prejšnjim merjenjem (EB73) nekoliko upadlo (za 2 odstotni točki), za odstotno točko pa je porasel delež tistih, ki najhujše šele pričakujejo. Na ravni EU se trend odgovorov giblje v bolj optimistično smer: večja se delež odgovorov, da je kriza svoj vrh že dosegla (za 5 odstotnih točk), manjša pa delež vprašanih, ki še pričakujejo najhujše (za 7 odstotnih točk).

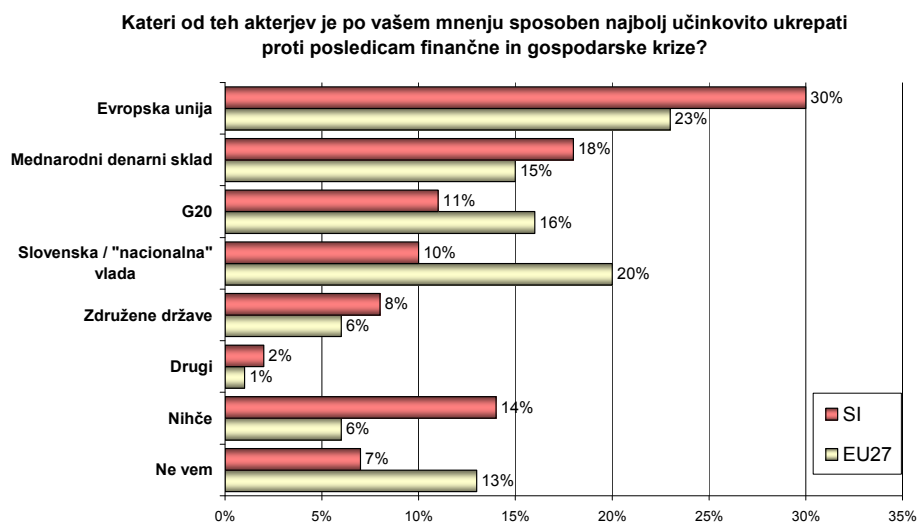
Pri tem vprašanju so opazne razlike v odgovorih posameznih držav. V nekaterih je pomembno večji delež tistih, ki verjamejo, da je učinek krize na trg delovne sile že dosegel vrh. Na vrhu lestvice držav po tem odgovoru izstopajo Estonija, Avstrija in Švedska (v vseh tako meni 58% vprašanih). Na drugi strani so države, kjer večina vprašanih najhujše učinke še pričakuje; sem sodijo Grčija, (75%), Portugalska (75%) in Irska (72%). Na splošno vprašani v EU12 v večji meri menijo, da najhujše šele prihaja (50%, 41% da je kriza dosegla vrh) kot vprašani v EU12 (44% - kriza je dosegla vrh, 41% - najhujše šele prihaja).

(QC2) Katera od sledečih trditev najbolj odraža položaj vašega gospodinjstva?

37% Slovencev meni, da ima izdelane načrte za njihovo gospodinjstvo za naslednjih 6 mesecev. Tretjina vprašanih (33%) ima izdelana bolj dolgoročna pričakovanja za svoje gospodinjstvo (za naslednje leto ali dve). Najmanjša skupina vprašanih (28%) živi v položaju, ki ji onemogoča delanje načrtov za prihodnost in tako živijo iz dneva v dan. V primerjavi s predhodnim merjenjem (EB73) se je za 2 odstotni povečal tako delež vprašanih, ki imajo načrt za 6 mesecev vnaprej kot tudi tistih, ki imajo dolgoročne načrte za leto ali dve vnaprej. Za 2 odstotni točki se je zmanjšal delež Slovencev, ki nimajo načrtov in živijo iz dneva v dan.

Med vprašanimi na ravni EU27 so se vprašani glede na odgovore razdelili nekoliko bolj enakomerno: 34% ne more delati načrtov za prihodnost in živijo iz dneva v dan, 32% ima načrte za 6 mesecev vnaprej, 30% vprašanih Evropejcev pa ima v povprečju izdelane dolgoročne načrte za svoje gospodinjstvo.

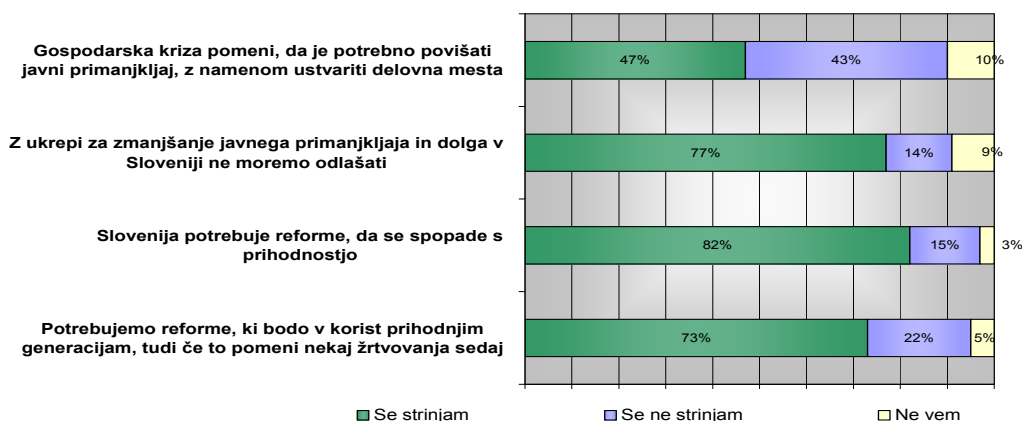
(QC3) Kateri od teh akterjev je po vašem mnenju sposoben najbolj učinkovito ukrepati proti posledicam finančne in gospodarske krize?



Slovenci enako kot anketirani Evropejci kot najsposobnejšega akterja za reševanje finančne in gospodarske krize na prvo mesto postavljajo Evropsko unijo (Slovenci 30%, povprečje EU 23%). Po mnenju vprašanih v Sloveniji je na drugem mestu Mednarodni denarni sklad (16%), na tretjem pa skupina G20 (11%). 14% vprašanih v Sloveniji meni, da proti posledicam krize ni sposoben učinkovito ukrepati nihče. Na ravni EU vprašani pomembno vlogo pripisujejo še svojim nacionalnim vladam (20%) ter skupini G20 (16%).

(QC6) Reforme za premagovanje finančne in gospodarske krize

V kolikšni meri se strinjate z naslednjimi predlogi?



V času finančne in gospodarske krize se Slovenci v največji meri strinjajo s trditvijo, da Slovenija potrebuje reforme za spopad s prihodnostjo (82%). Prav tako več kot trije od štirih Slovencev (77%) menijo, da z ukrepi za zmanjšanje javnega primanjkljaja v Sloveniji ne gre odlašati. 73% vprašanih se strinja z nujnostjo reform za korist prihodnjih generacij, četudi bi to pomenilo nekaj žrtvovanja sedaj. Slovensko javno mnenje pa je razdeljeno glede stališča, da je ob gospodarski krizi potrebno povečati javni primanjkljaj z namenom ustvariti delovna mesta (47% vprašanih se strinja, 43% pa temu nasprotuje).

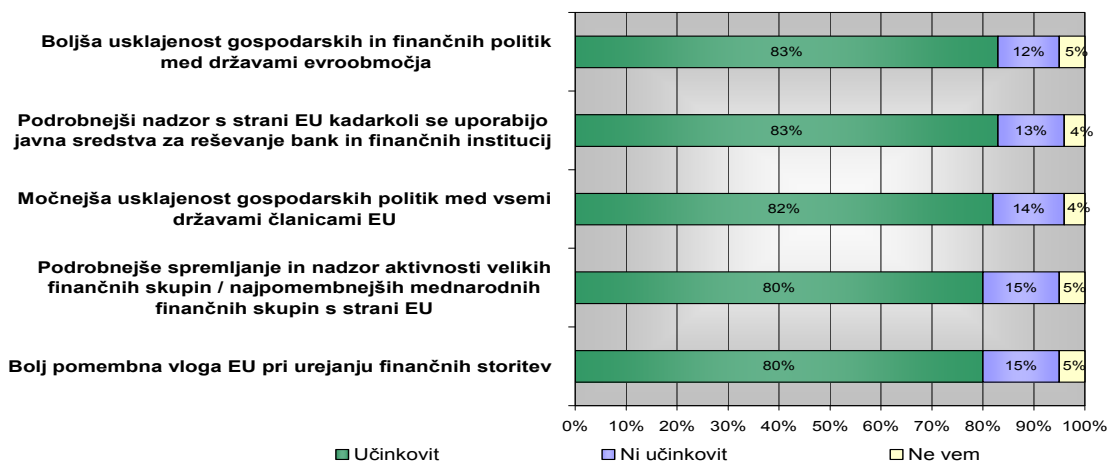
Na ravni EU27 vprašani v povprečju nekoliko bolj podpirajo ponujene predloge kot v Sloveniji, razen ko gre za vprašanje povišanja javnega dolga za ustvarjanje delovnih mest – ta trditev ima v EU27 v povprečju ravno toliko podpornikov kot nasprotnikov (vsaka skupina po 42%).

(QC5) Katere tri pobude bi lahko najbolj izboljšale uspešnost evropskega gospodarstva?

Po mnenju Slovencev so najučinkovitejše pobude za izboljšanje uspešnosti evropskega gospodarstva okrepljen nadzor nad finančnimi trgi (43%), vlaganja v raziskave in inovacije (40%), zmanjšanje javnega primanjkljaja in dolga (39%) in učinkovitejša raba energije (34%). Med Evropejci je največji delež vprašanih naklonjen predlogu o izboljšanem izobraževanju in usposabljanju, podpira ga 47% Evropejcev.

(QC7) Učinkovitost ukrepov za boj proti trenutni finančni in gospodarski krizi

Mi lahko za vsakega od teh ukrepov poveste ali menite, da bo učinkovit ali neučinkovit v boju proti trenutni krizi?



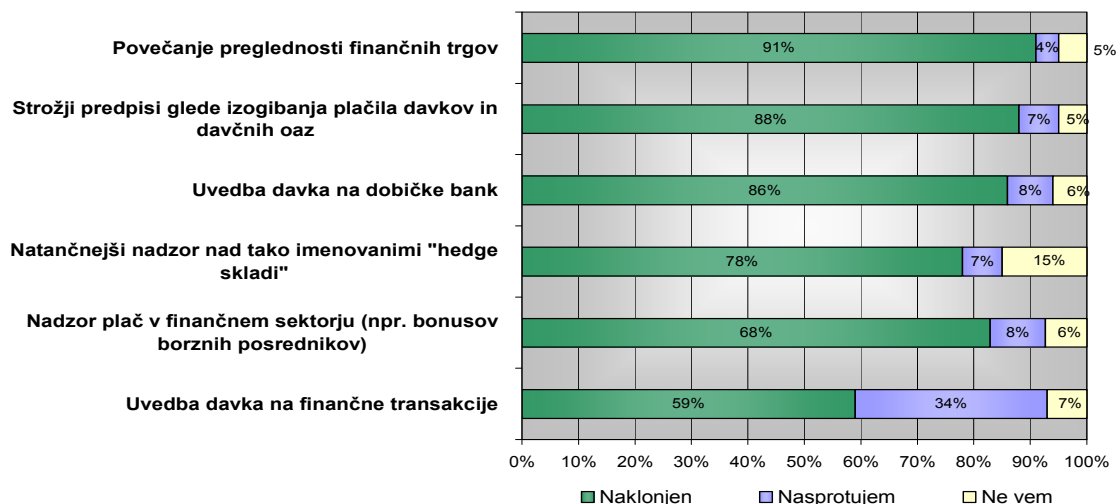
Anketirani Slovenci v veliki meri podpirajo različne predlagane ukrepe za boj proti finančni in gospodarski krizi. Kar 8 od desetih vprašanih meni, da so navedeni predlogi učinkoviti v boju s krizo. Kot najučinkovitejši predlog Slovenci zaznavajo boljšo usklajenost gospodarskih in

finančnih politik med državami območja evra (83%), v enaki meri pa tudi podrobnejši nadzor s strani EU, ko se uporablja javna sredstva za reševanje bank in finančnih institucij. 82% Slovencev meni, da bo proti krizi učinkovita močnejša usklajenost gospodarskih politik med vsemi državami članicami EU. Podrobnejše spremljanje in nadzor aktivnosti velikih/ mednarodnih finančnih skupin s strani EU in pomembnejšo vlogo EU pri urejanju finančnih storitev pa vidi kot učinkovite 80% vprašanih v Sloveniji. Podpora vsem predlogom je na ravni EU nekaj odstotnih točk nižja kakor v Sloveniji; da so predlogi učinkoviti meni med 70 in 80% vprašanih Evropejcev.

Od predhodnega merjenja EB73 se je mnenje o učinkovitosti posameznih predlogov med anketiranimi Slovenci povečalo vsaj za odstotno točko, v največji meri pa je poraslo prepričanje v učinkovitost ideje o podrobnejšem nadzoru s strani EU, kadarkoli se porablja javna sredstva za reševanje bank in finančnih institucij (5 odstotnih točk).

(QC8) Če pomislite na reformo globalnih finančnih trgov, mi lahko poveste, ali ste naklonjeni ali nasprotujete temu, da bi EU sprejela naslednje ukrepe.

Če pomislite na reformo globalnih finančnih trgov, mi lahko poveste, ali ste naklonjeni ali nasprotujete temu, da bi EU sprejela naslednje ukrepe.

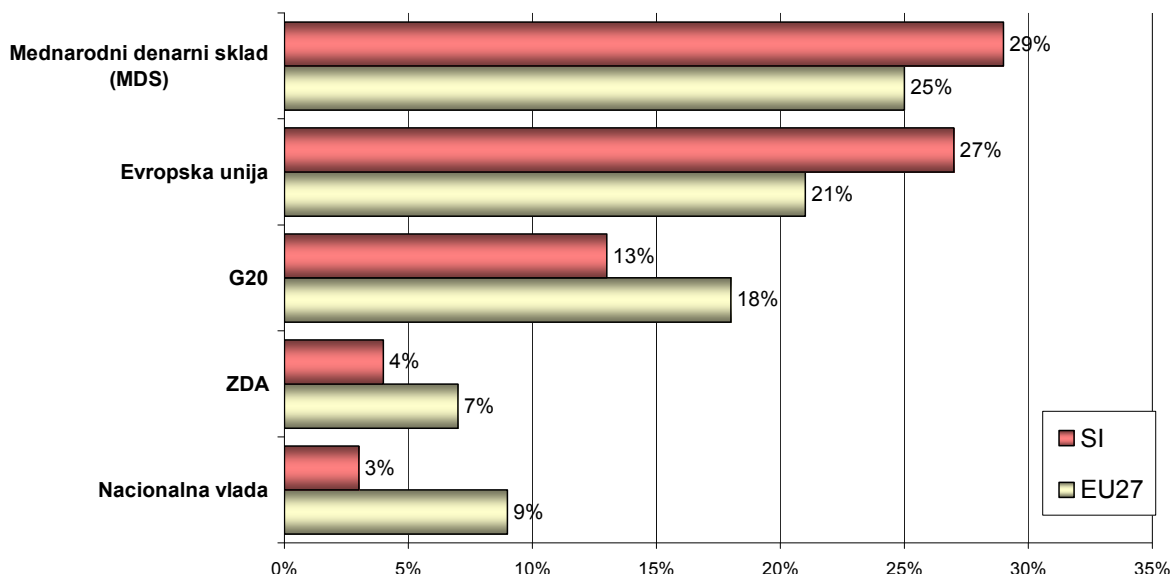


Podpora predlogom o reformiranju globalnega finančnega trga med Slovenci je zelo visoka, saj kar pet od navedenih predlogov podpira več kot dve tretjini vprašanih. Najvišjo podporo ima predlog o povečanju preglednosti finančnih trgov (91%), sledi predlog o strožjih predpisih glede izogibanja plačila davkov in davčnih oaz (88%), podoben delež pa podpira tudi uvedbo davka na dobičke bank (86%). V najmanjši meri vprašani podpirajo uvedbo davka na finančne transakcije, še vedno pa je predlogu naklonjena več kot polovica vprašanih (59%). Če ostalim predlogom nasprotuje manj kot deset odstotkov vprašanih, slednjemu nasprotuje dobra tretjina Slovencev (34%).

Na ravni EU je podpora večini predlogov v povprečju nižja ali enaka kakor v Sloveniji, večjo podporo kot Slovenci so vprašani na evropski ravni izrekli le predlogu o uvedbi davka na finančne transakcije (61% v EU27). Opaziti je sicer precejšnje razlike v odgovorih po posameznih državah EU, v povprečju pa državljani držav znotraj območja evra pogosteje podpirajo omenjene predloge kakor državljani v državah izven območja evra, in to za vse predlagane ukrepe. Te razlike med obema skupinama držav segajo od 5 do 16 odstotnih točk za posamezen predlog.

(QC9) Kdo od naslednjih je po vašem mnenju najbolj primeren za urejanje in reformiranje globalnega finančnega trga?

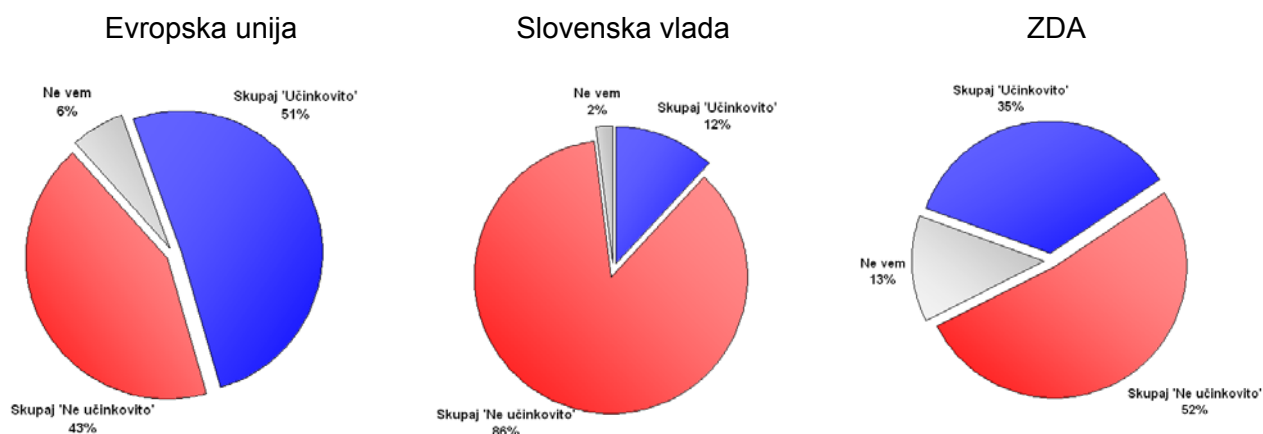
Kdo od naslednjih je po vašem mnenju najbolj primeren za urejanje in reformiranje globalnega finančnega trga?



Tako anketirani Slovenci kot Evropejci ocenjujejo kot najprimernejšega akterja za urejanje in reformiranje globalnega finančnega trga Mednarodni monetarni sklad (Slovenija 29% odgovorov, EU 25%). Le nekoliko manj vprašanih v Sloveniji v tej vlogi vidi tudi Evropsko unijo (27%). Najmanj Slovencev bi to vlogo zaupalo slovenski vladi (3%) ter ZDA (4%).

Mednarodni monetarni sklad se zdi v povprečju najprimernejši za urejanje globalnega finančnega trga vprašanim iz območja evra (28%, izven območja evra 21%) ter vprašanim v EU15 (27%, EU12 20%). Vprašani iz držav EU12 bi to vlogo prej zaupali EU (27%, EU15 20%).

(QC11) Bi dejali, da je od začetka gospodarske krize vsak od naslednjih akterjev do sedaj ravnal učinkovito ali ne pri soočanju s krizo?

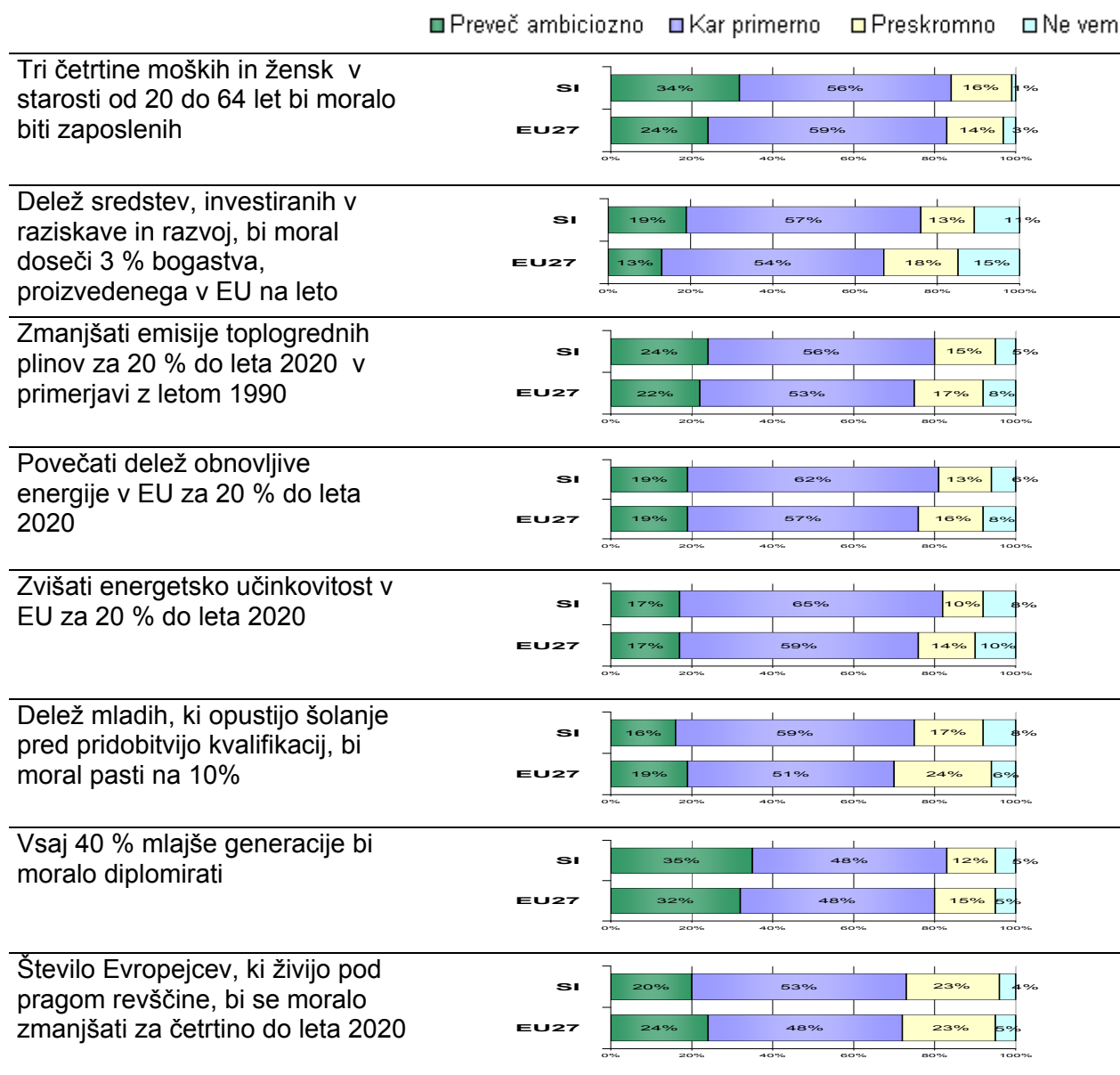


Anketirani Slovenci kot najučinkovitejšega akterja pri soočanju s krizo ocenjujejo Evropsko unijo; da je bila Unija v boju s krizo učinkovita, meni 51% vprašanih, medtem ko 43% Slovencev meni, da EU ni bila učinkovita. Bolj kritični so bili vprašani do slovenske vlade. Slednjo ocenjuje kot učinkovito 12% vprašanih, za 86% Slovencev pa vlada pri soočanju s krizo ni bila učinkovita. ZDA so nekje na sredini: kot učinkovite v boju s krizo jih ocenjuje 35% Slovencev, kot neučinkovite pa 52%.

V povprečju so vprašani v EU vlogo ZDA in EU pri soočanju s krizo ocenjevali podobno kakor vprašani v Sloveniji. Da je EU pri soočanju učinkovita, meni 45% Evropejcev, 44% zavzema nasprotno stališče. Delovanje ZDA pri soočanju s krizo je kot učinkovito ocenilo 35% vprašanih na ravni EU, 49% pa kot neučinkovito. Boljše kakor v Sloveniji so vprašani na ravni EU ocenili vlogo lastne vlade pri reševanju krize v svoji državi. V povprečju je 39% vprašanih ocenilo nacionalne vlade kot učinkovite, 55% pa meni, da vlada v njihovi državi pri soočanju s krizo ni bila učinkovita.

(QB1) Evropa in cilji 2020

Za hitrejši in učinkovitejši izhod iz finančne in gospodarske krize je EU oblikovala strategijo za pripravo evropskega gospodarstva na novo desetletje, imenovano Evropa 2020. V njej so države članice opredelile različne merljive cilje, ki jih nameravajo doseči do leta 2020.



Vprašani tako v Sloveniji kakor tudi na ravni EU27 v največji meri menijo, da so predlagani cilji zastavljeni primerno.

V primerjavi s povprečjem odgovorov na ravni EU27 je v Sloveniji nekoliko pogostejši odgovor, da so cilji zastavljeni preveč ambiciozno. Vprašani Evropejci, nasprotno, večkrat kot Slovenci za posamezen cilj ocenjujejo, da je zastavljen premalo ambiciozno.

V primerjavi z odgovori iz pomladi 2010 (EB73) je med Slovenci nekoliko upadel ali ostal na enaki ravni delež ocen, da so cilji zastavljeni primerno, pri večini pa je opazen rahel porast mnenja, da so predstavljeni cilji zastavljeni preskromno. Na evropski ravni je, nasprotno, opazen rahel porast mnenj, da so predstavljeni cilji zastavljeni nekoliko preveč ambiciozno.

V največji meri so Slovenci prepričani o ustreznosti zastavljenih ciljev, ko gre za cilje s področja trajnostnega razvoja. Največ vprašanih Slovencev (65%) meni, da je cilj zvišanja energetske učinkovitosti v EU za 20% do 2020 primeren, za 17% je preveč ambiciozen, za desetino vprašanih pa preskromen. Podobno 62% Slovencev ocenjuje za ustrezno postavljen cilj o povečanju deleža obnovljive energije v EU za 20% do leta 2020, čeprav slaba petina (19%) ta cilj ocenjuje za preveč ambiciozen, za 13% pa je preskromen. Cilj zmanjšanja emisij toplogrednih plinov za 20% do leta 2020 v primerjavi z letom 1990 se zdi primeren 56% Slovincem, skoraj četrtina pa ga ocenjuje za preveč ambicioznega.

Cilji z gospodarskega in socialnega področja so prav tako trije. Cilj o zaposlenosti treh četrtin moških in žensk v starosti med 20 in 64 let se zdi primeren 56% Slovencev, dobri tretjini (34%) pa se zdi preveč ambiciozen. Tukaj je opazno največje odstopanje v primerjavi s povprečjem odgovorov na ravni EU, kjer ta cilj vidijo kot preveč ambiciozen le 24% vprašanih. Cilj kot preskromen ocenjuje 16% Slovencev ter 14% Evropejcev. 57% Slovencev meni, da je cilj, da delež sredstev za raziskave in razvoj doseže 3% letno proizvedenega bogastva v EU, primeren, za 19% je preveč ambiciozen, za 13% pa preskromen. Tretji cilj, da se število Evropejcev, ki živijo pod pragom revščine, zmanjša za četrtino do leta 2020, pa je tisti, ki ga je največ vprašanih tako v Sloveniji kot v EU ocenilo za preveč skromnega. Tako ocenjuje namreč skoraj četrtina vprašanih (23%) v Sloveniji in v EU. 53% vprašanih Slovencev in 48% Evropejcev ga ocenjuje kot primerne, petina Slovencev (20%) in skoraj četrtina Evropejcev (24%) pa kot preveč ambicioznega.

S področja izobraževanja strategijo Evropa 2020 sestavljata dva cilja. Da mora delež mladih, ki opustijo šolanje pred pridobitvijo kvalifikacij, pasti na 10%, ocenjuje kot primerno 59% Slovencev, približno enaka deleža ga ocenjujeta kot preveč ambicioznega (16%) ali preskromnega (17%). Da bi vsaj 40% mlajše generacije moralo zaključiti šolanje z diplomom, pa med vsemi predlaganimi cilji ocenjuje kot realističnega najmanj vprašanih, 48% Slovencev (in prav toliko na ravni EU27). Dobra tretjina Slovencev (35%) ocenjuje ta cilj kot preveč ambiciozen, 12% pa meni, da je ta cilj preskromen.

(QB9) Ali glede na slišane prednostne naloge EU menite, da je Evropska unija na pravi poti ali na nepravi poti, da najde pot iz krize in se sooči z novimi svetovnimi izzivi

Več kot polovica vprašanih Slovencev (52%) se strinja, da je Evropska unija na pravi poti, da najde pot iz krize in se sooči z novimi globalnimi izzivi. Da gre EU v napačno smer, meni manj kot petina (19%) vprašanih, nekoliko več (22%) Slovencev pa meni, da niti eno niti drugo.

Tudi med državljani držav sedemindvajseterice je prevladujoče mnenje, da gre EU po pravi poti, čeprav je to mnenje nekoliko nižje kot v Sloveniji; tako meni 46% Evropejcev. 23% vprašanih na ravni EU meni, da gre EU v napačno smer, 19% pa jih ostaja neodločenih (niti eno, niti drugo).

Odgovori pri tem vprašanju se izrazito razlikujejo tudi po posameznih državah, v nekaterih državah menijo, da je EU na pravi poti iz krize, več kot dva od treh vprašanih (Bolgarija 67%, Poljska, 69%), v drugih pa le okoli tretjina vprašanih (Grčija 32%, Portugalska 33%, Italija 36%). Na splošno v povprečju vidijo EU na pravi poti države članice, pridružene EU v krogih širitve v letu 2004 in kasneje (12 držav, povprečje 62% da gre EU v pravo smer) kakor pa 15 najstarejših držav članic EU (v povprečju 42% delež odgovorov, da gre EU v pravo smer na poti iz krize).

EUROBAROMETER 74: PRILOGA 1

TEHNIČNE SPECIFIKACIJE

Technical specifications

From November 11th to December 1st 2010, TNS Opinion & Social, a consortium created between TNS plc and TNS opinion, carried out the STANDARD EUROBAROMETER 74, on request of the EUROPEAN COMMISSION, Directorate-General Communication, "Research and Speechwriting" unit.

The STANDARD EUROBAROMETER 74 covers the population of the respective nationalities of the European Union Member States, resident in each of the Member States and aged 15 years and over. The STANDARD EUROBAROMETER 74 has also been conducted in the four candidate countries (Croatia, Turkey, the Former Yugoslav Republic of Macedonia and Iceland) and in the Turkish Cypriot Community. In these countries, the survey covers the national population of citizens and the population of citizens of all the European Union Member States that are residents in these countries and have a sufficient command of the national languages to answer the questionnaire. The basic sample design applied in all states is a multi-stage, random (probability) one. In each country, a number of sampling points was drawn with probability proportional to population size (for a total coverage of the country) and to population density.

In order to do so, the sampling points were drawn systematically from each of the "administrative regional units", after stratification by individual unit and type of area. They thus represent the whole territory of the countries surveyed according to the EUROSTAT NUTS II (or equivalent) and according to the distribution of the resident population of the respective nationalities in terms of metropolitan, urban and rural areas. In each of the selected sampling points, a starting address was drawn, at random. Further addresses (every Nth address) were selected by standard "random route" procedures, from the initial address. In each household, the respondent was drawn, at random (following the "closest birthday rule"). All interviews were conducted face-to-face in people's homes and in the appropriate national language. As far as the data capture is concerned, CAPI (*Computer Assisted Personal Interview*) was used in those countries where this technique was available.

ABBR.	COUNTRIES	INSTITUTES	N° INTERVIEWS	FIELDWORK DATES		POPULATION 15+
BE	Belgium	TNS Dimarso	1.003	11/11/2010	01/12/2010	8.866.411
BG	Bulgaria	TNS BBSS	1.000	12/11/2010	22/11/2010	6.584.957
CZ	Czech Rep.	TNS Aisa	1.024	12/11/2010	25/11/2010	8.987.535
DK	Denmark	TNS Gallup DK	1.049	11/11/2010	27/11/2010	4.533.420
DE	Germany	TNS Infratest	1.609	12/11/2010	28/11/2010	64.545.601
EE	Estonia	Emor	1.000	12/11/2010	29/11/2010	916.000
IE	Ireland	MRBI	1.007	11/11/2010	25/11/2010	3.375.399
EL	Greece	TNS ICAP	1.000	11/11/2010	25/11/2010	8.693.566
ES	Spain	TNS Demoscopia	1.001	15/11/2010	28/11/2010	39.035.867
FR	France	TNS Sofres	1.036	12/11/2010	29/11/2010	47.620.942
IT	Italy	TNS Infratest	1.019	12/11/2010	24/11/2010	51.252.247
CY	Rep. of Cyprus	Synovate	504	11/11/2010	28/11/2010	651.400
LV	Latvia	TNS Latvia	1.003	12/11/2010	28/11/2010	1.448.719
LT	Lithuania	TNS Gallup Lithuania	1.005	12/11/2010	28/11/2010	2.849.359
LU	Luxembourg	TNS ILReS	513	11/11/2010	27/11/2010	404.907
HU	Hungary	TNS Hungary	1.031	12/11/2010	28/11/2010	8.320.614
MT	Malta	MISCO	500	12/11/2010	27/11/2010	335.476
NL	Netherlands	TNS NIPO	1.040	12/11/2010	27/11/2010	13.288.200
AT	Austria	Österreichisches Gallup-Institut	1.000	11/11/2010	28/11/2010	6.973.277
PL	Poland	TNS OBOP	1.000	12/11/2010	28/11/2010	32.306.436
PT	Portugal	TNS EUROTESTE	1.018	19/11/2010	29/11/2010	8.080.915
RO	Romania	TNS CSOP	1.001	12/11/2010	25/11/2010	18.246.731
SI	Slovenia	RM PLUS	1.004	11/11/2010	28/11/2010	1.748.308
SK	Slovakia	TNS AISA SK	1.031	12/11/2010	28/11/2010	4.549.954
FI	Finland	TNS Gallup Oy	1.005	11/11/2010	29/11/2010	4.412.321
SE	Sweden	TNS GALLUP	1.020	12/11/2010	30/11/2010	7.723.931
UK	United Kingdom	TNS UK	1.300	12/11/2010	30/11/2010	51.081.866
TOTAL EU27			26.723	11/11/2010	01/12/2010	406.834.359
IS	Iceland	Capacent	501	12/11/2010	29/11/2010	252.277
CY(tcc)	Turkish Cypriot Community	Kadem	500	12/11/2010	28/11/2010	143.226
HR	Croatia	Puls	1.000	12/11/2010	28/11/2010	3.749.400
TR	Turkey	TNS PIAR	1.000	11/11/2010	29/11/2010	52.728.513
MK	Former Yugoslav Rep. of Macedonia	TNS Brima	1.056	13/11/2010	21/11/2010	1.678.404
TOTAL			30.780	11/11/2010	01/12/2010	465.386.179

For each country a comparison between the sample and the universe was carried out. The Universe description was derived from Eurostat population data or from national statistics offices. For all countries surveyed, a national weighting procedure, using marginal and intercellular weighting, was carried out based on this Universe description. In all countries, gender, age, region and size of locality were introduced in the iteration procedure. For international weighting (i.e. EU averages), TNS Opinion & Social applies the official population figures as provided by EUROSTAT or national statistic offices. The total population figures for input in this post-weighting procedure are listed above.

Readers are reminded that survey results are estimations, the accuracy of which, everything being equal, rests upon the sample size and upon the observed percentage. With samples of about 1,000 interviews, the real percentages vary within the following confidence limits:

Observed percentages	10% or 90%	20% or 80%	30% or 70%	40% or 60%	50%
Confidence limits	± 1.9 points	± 2.5 points	± 2.7 points	± 3.0 points	± 3.1 points

EUROBAROMETER 74: PRILOGA 2

VPRAŠALNIK

Q1	Kakšno je vaše državljanstvo? Prosim povejte državo(e), ki ji(-m) pripadate.
----	--

(MOŽNIH VEČ ODGOVOROV)

(138-171)

Belgija	1,
Danska	2,
Nemčija	3,
Grčija	4,
Španija	5,
Francija	6,
Irska	7,
Italija	8,
Luksemburg	9,
Nizozemska	10,
Portugalska	11,
Združeno kraljestvo (Velika Britanija, Severna Irska)	12,
Avstrija	13,
Švedska	14,
Finska	15,
Republika Ciper	16,
Česka republika	17,
Estonija	18,
Madžarska	19,
Latvija	20,
Litva	21,
Malta	22,
Poljska	23,
Slovaška	24,
Slovenija	25,
Bolgarija	26,
Romunija	27,
Druge države	33,
NV	34,

ČE DRUGO ali NV, ZAKLJUČI ANKETO

QA1	Gledano v celoti, ali ste zelo zadovoljni, razmeroma zadovoljni, ne preveč zadovoljni ali sploh niste zadovoljni s svojim življenjem?
-----	---

(PREBERI)

(172)

Zelo zadovoljni	1
Razmeroma zadovoljni	2
Ne preveč zadovoljni	3
Sploh niste zadovoljni	4
NV	5

QA2	Kadar se družite s prijatelji in sorodniki, bi rekli, da se pogovarjate pogosto, občasno ali nikoli o ...?
-----	--

(EN ODGOVOR V VSAKI VRSTI)

	(PREBERI)	Pogosto	Občasno	Nikoli	NV
--	-----------	---------	---------	--------	----

(173)	1	Državnih političnih zadevah	1	2	3	4
(174)	2	Evropskih političnih zadevah	1	2	3	4
(175)	3	Lokalnih političnih zadevah	1	2	3	4

QA3	Kadar imate o nečem trdno mnenje, ali kdaj prepričujete svoje prijatelje, sorodnike ali sodelavce, da bi se strinjali z vašimi pogledi? Se to dogaja...?
-----	--

(PREBERI)

(176)

Pogosto	1
Občasno	2
Redko	3
Nikoli	4
NV	5

QA4a	Kako bi ocenili trenutno situacijo na naslednjih področjih?
------	---

(POKAŽI KARTICO)

	(PREBERI)	Zelo dobro	Dokaj dobro	Dokaj slabo	Zelo slabo	NV
(177)	1 Gospodarski položaj v (NAŠI DRŽAVI)	1	2	3	4	5
(178)	2 Gospodarski položaj Evrope	1	2	3	4	5
(179)	3 Gospodarski položaj v svetu	1	2	3	4	5
(180)	4 Vaš osebni položaj v zvezi z zaposlitvijo	1	2	3	4	5
(181)	5 Finančno stanje vašega gospodinjstva	1	2	3	4	5
(182)	6 Stanje na področju zaposlovanja v (NAŠI DRŽAVI)	1	2	3	4	5

QA5a	Kakšna so vaša pričakovanja za naslednjih dvanajst mesecev: ali bo naslednjih dvanajst mesecev boljše, slabše, ali enako, ko gre za...?
------	---

(EN ODGOVOR V VSAKI VRSTI)

	(PREBERI)	Boljše	Slabše	Enako	NV
(189)	1 Vaše življenje na splošno	1	2	3	4
(190)	2 Gospodarski položaj v (NAŠI DRŽAVI)	1	2	3	4
(191)	3 Finančno stanje vašega gospodinjstva	1	2	3	4
(192)	4 Situacija na področju zaposlovanja v (NAŠI DRŽAVI)	1	2	3	4
(193)	5 Vaš osebni položaj v zvezi z zaposlitvijo	1	2	3	4
(194)	6 Gospodarski položaj v EU	1	2	3	4
(195)	7 Gospodarski položaj v svetu	1	2	3	4

QA6a1	Kateri sta po vašem mnenju dve najpomembnejši zadevi, s katerima se (NAŠA DRŽAVA) trenutno sooča?
-------	---

(POKAŽI KARTICO - PREBERI – MOŽNA NAJVEČ 2 ODGOVORA)

(203-219)

Kriminal	1,
----------	----

Gospodarsko stanje	2,
Dvig cen \ inflacija	3,
Obdavčevanje	4,
Brezposelnost	5,
Terorizem	6,
Obramba \ Zunanje zadeve	7,
Stanovanjska problematika	8,
Imigracija (priseljivanje)	9,
Sistem zdravstvenega varstva	10,
Izobraževalni sistem	11,
Pokojnine	12,
Okolje	13,
Energija	14,
Drugo (SPONTANO)	15,
Nič (SPONTANO)	16,
NV	17,

QA7a1	In za vas osebno, kateri sta dve najpomembnejši zadevi, s katerima se trenutno vi soočate?
-------	--

(POKAŽI KARTICO - PREBERI – MOŽNA NAJVEČ 2 ODGOVORA)

(220-236)

Kriminal	1,
Gospodarsko stanje	2,
Dvig cen \ inflacija	3,
Obdavčevanje	4,
Brezposelnost	5,
Terorizem	6,
Obramba \ Zunanje zadeve	7,
Stanovanjska problematika	8,
Imigracija (priseljivanje)	9,
Sistem zdravstvenega varstva	10,
Izobraževalni sistem	11,
Pokojnine	12,
Okolje	13,
Energija	14,
Drugo (SPONTANO)	15,
Nič (SPONTANO)	16,
NV	17,

QA6a2	Kateri sta po vašem mnenju dve najpomembnejši zadevi, s katerima se (NAŠA DRŽAVA) trenutno sooča?
-------	---

(POKAŽI KARTICO - PREBERI - NAJVEČ 2 ODGOVORA)

(237-254)

Kriminal	1,
Gospodarsko stanje	2,
Dvig cen \ inflacija	3,
Obdavčevanje	4,
Brezposelnost	5,
Terorizem	6,
Zunanji vpliv (NAŠE DRŽAVE)	7,
Javni dolg	8,
Priseljevanje	9,
Sistem zdravstvenega varstva	10,
Izobraževalni sistem	11,
Pokojnine	12,
Okolje	13,
Oskrba z energijo	14,
Podnebne spremembe	15,
Drugo (SPONTANO)	16,

	Nobenega (SPONTANO)	17,
	NV	18,
QA7a2	In za vas osebno, kateri sta dve najpomembnejši zadevi, s katerima se trenutno vi soočate?	
	(POKAŽI KARTICO - PREBERI - MOŽNA NAJVEČ 2 ODGOVORA)	
		(255-272)
	Kriminal	1,
	Gospodarsko stanje	2,
	Dvig cen \ inflacija	3,
	Obdavčevanje	4,
	Brezposelnost	5,
	Terorizem	6,
	Zunanji vpliv (NAŠE DRŽAVE)	7,
	Zasebni dolg	8,
	Priseljevanje	9,
	Sistem zdravstvenega varstva	10,
	Izobraževalni sistem	11,
	Pokojnine	12,
	Okolje	13,
	Stroški energije	14,
	Podnebne spremembe	15,
	Drugo (SPONTANO)	16,
	Nobenega (SPONTANO)	17,
	NV	18,
QA8	Kateri sta po vašem mnenju dve najpomembnejši zadevi, s katerima se trenutno sooča Evropska unija?	
	(POKAŽI KARTICO - PREBERI - NAJVEČ 2 ODGOVORA)	
		(343-360)
	Kriminal	1,
	Gospodarsko stanje	2,
	Dvig cen \ inflacija	3,
	Obdavčevanje	4,
	Brezposelnost	5,
	Terorizem	6,
	Vpliv EU v svetu	7,
	Stanje javnih financ držav članic	8,
	Priseljevanje	9,
	Sistem zdravstvenega varstva	10,
	Izobraževalni sistem	11,
	Pokojnine	12,
	Okolje	13,
	Oskrba z energijo	14,
	Podnebne spremembe	15,
	Drugo (SPONTANO)	16,
	Nobenega (SPONTANO)	17,
	NV	18,
QA10c	Če upoštevate vse vidike, bi rekli, da je (NAŠA DRŽAVA) s članstvom v Evropski uniji v splošnem pridobila ali ne?	
		(365)
	Je pridobila	1
	Ni pridobila	2
	NV	3
QA11a	Bi rekli da gredo trenutno stvari na splošno v pravo smer ali v napačno smer v...?	

(EN ODGOVOR V VSAKI VRSTI)

	(PREBERI)	Stvari gredo v pravo smer	Stvari gredo v napačno smer	Ne eno ne drugo (SPONTA NO)	NV
--	-----------	------------------------------------	--------------------------------------	--------------------------------------	----

(366)	1	(NAŠI DRŽAVI)	1	2	3	4
(367)	2	Evropski uniji	1	2	3	4

QA12a	Rad(a) bi Vas vprašal(a), koliko zaupate posameznim institucijam. Za vsako od naslednjih institucij mi povejte, ali ji bolj zaupate ali bolj ne zaupate?				
-------	--	--	--	--	--

(EN ODGOVOR V VSAKI VRSTI)

	(PREBERI)	Bolj zaupa	Bolj ne zaupa	NV
--	-----------	------------	------------------	----

(370)	1	Tisk	1	2	3
(371)	2	Radio	1	2	3
(372)	3	Televizija	1	2	3
(373)	4	Internet	1	2	3
	5	Pravosodje (NARODNOST) pravni sistem	1	2	3
(374)	6	Policija	1	2	3
(375)	7	Vojska	1	2	3
(376)	8	Verske institucije	1	2	3

QA12b	Kaj pa naslednjim institucijam? Prosim, povejte mi, ali jim bolj zaupate ali bolj ne zaupate.				
-------	---	--	--	--	--

(EN ODGOVOR V VSAKI VRSTI)

	(PREBERI)	Bolj zaupam	Bolj ne zaupam	NV
--	-----------	----------------	-------------------	----

(378)	1	Sindikati	1	2	3
(379)	2	Velika podjetja	1	2	3
(380)	3	Politične stranke	1	2	3
	4	Vlada (NAŠE DRŽAVE)	1	2	3
(381)	5	(NARODNOST PARLAMENT)	1	2	3
(382)	6	Evropska unija	1	2	3
(383)	7	Organizacija Združenih narodov	1	2	3
(384)	8	Mala podjetja \ MSP	1	2	3

QA13	Ali ima Evropska unija za vas na splošno zelo pozitiven, dokaj pozitiven, nevtralen, dokaj negativen ali zelo negativen ugled?				
------	--	--	--	--	--

(EN MOŽEN ODGOVOR)

Zelo pozitiven	(386)	1
Dokaj pozitiven		2
Nevtralen		3

Dokaj negativen	4
Zelo negativen	5
NV	6

QA14 Kaj pomeni vam osebno Evropska unija?

(POKAŽI KARTICO - PREBERI - ROTIRAJ OD ZGORAJ NAVZDOL \ OD SPODAJ NAVZGOR - MOŽNIH VEČ ODGOVOROV)

	(387-402)
Mir	1,
Gospodarski razcvet	2,
Demokracija	3,
Socialno varstvo	4,
Svobodo potovanja, študija in zaposlitve kjerkoli v EU	5,
Kulturna raznolikost	6,
Močnejšo besedo v svetu	7,
Evro	8,
Brezposelnost	9,
Birokracija	10,
Zapravljanje denarja	11,
Izgubo lastne kulturne identitete	12,
Več kriminala	13,
Premalo nadzora na zunanjih mejah	14,
Drugo (SPONTANO)	15,
NV	16,

QA15 Prosim, povejte mi za vsako od sledečih besed ali zelo dobro, dokaj dobro, dokaj slabo ali zelo slabo opisuje predstavo, ki jo morda imate o Evropski uniji?

(POKAŽI KARTICO Z LESTVICO – EN MOŽEN ODGOVOR NA VRSTICO)

	(PREBERI)	Opisuje zelo dobro	Opisuje dokaj dobro	Opisuje dokaj slabo	Opisuje zelo slabo	NV
(403)	1 Moderna	1	2	3	4	5
(404)	2 Demokratična	1	2	3	4	5
(405)	3 Zaščitna	1	2	3	4	5
(406)	4 Neučinkovita	1	2	3	4	5
(407)	5 Tehnokratska	1	2	3	4	5

QA16 Ali ste slišali za...?

	(PREBERI)	Da	Ne	NV
(408)	1 Evropski parlament	1	2	3
(409)	2 Evropsko komisijo	1	2	3
(410)	3 Svet Evropske unije	1	2	3
(411)	4 Evropsko centralno banko	1	2	3

QA17 Za vsakega od sledečih evropskih organov mi prosim povejte, ali se nagibate k temu, da mu zaupate, ali da mu ne zaupate?

(EN ODGOVOR V VSAKI VRSTI)

	(PREBERI)	Bolj zaupa	Bolj ne zaupa	NV
(412)	1 Evropski parlament	1	2	3
(413)	2 Evropska komisija	1	2	3

(414)	3	Svet Evropske unije	1	2	3
(415)	4	Evropska centralna banka	1	2	3

QA18	Za vsako od naslednjih trditev o Evropski uniji mi prosim povejte, ali po vašem mnenju drži ali ne?				
------	---	--	--	--	--

(EN ODGOVOR V VSAKI VRSTI)

	(PREBERI - ROTIRAJ)	Drži	Ne drži	NV	
(416)	1	EU trenutno sestoji iz 27 držav članic	1	2	3
(417)	2	Poslance Evropskega parlamenta neposredno izvolijo državljani vsake države članice	1	2	3
(418)	3	Švica je članica EU	1	2	3

QA19	Kakšno je vaše mnenje o vsakem od naslednjih predlogov? Za vsakega mi prosim povejte, ali ste za ali proti.				
------	---	--	--	--	--

(EN ODGOVOR V VSAKI VRSTI)

	(PREBERI - ROTIRAJ)	Za	Proti	NV	
(419)	1	Evropska gospodarska in monetarna unija z eno skupno valuto, evrom	1	2	3
(420)	2	Skupna zunanja politika 27 držav članic EU	1	2	3
(421)	3	Nadaljnja širitev EU z vključitvijo drugih držav v naslednjih letih	1	2	3
(422)	4	Skupna obrambna in varnostna politika držav članic EU	1	2	3

QA20	Za vsako izmed sledečih držav in območij mi prosim povejte, ali bi bili za ali proti, da bi v prihodnosti postala del Evropske unije?				
------	---	--	--	--	--

(EN ODGOVOR V VRSTICI)

	(PREBERI - ROTIRAJ)	Za	Proti	NV
(423)	1 Bosna in Hercegovina	1	2	3
(424)	2 Srbija	1	2	3
(425)	3 Črna gora	1	2	3
(426)	4 Kosovo	1	2	3
(427)	5 Nekdanja jugoslovanska republika Makedonija	1	2	3
(428)	6 Hrvaška	1	2	3
(429)	7 Albanija	1	2	3
(430)	8 Turčija	1	2	3
(431)	9 Ukrajina	1	2	3
(432)	10 Švica	1	2	3
(433)	11 Norveška	1	2	3
(434)	12 Islandija	1	2	3

QA21	Evropsko združevanje se je v zadnjih letih osredotočalo na različne zadeve. Kateri vidiki bi po vašem mnenju morali biti v prihajajočih letih bolj poudarjeni s strani evropskih institucij, da bi v prihodnosti še okrepili Evropsko unijo?				
------	--	--	--	--	--

(POKAŽI KARTICO - PREBERI - ROTIRAJ - NAJVEČ 5 ODGOVOROV)

(435-455)

Enotni trg 1,

Kulturna politika	2,
Zunanja politika	3,
Obrambna politika	4,
Politika priseljevanja	5,
Izobraževalna politika	6,
Okoljska politika	7,
Energetska politika	8,
Politika regionalnega razvoja	9,
Znanstveno-raziskovalna politika	10,
Zdravstvena politika	11,
Socialna politika	12,
Boj proti kriminalu	13,
Boj proti podnebnim spremembam	14,
Prometna politika	15,
Varstvo potrošnikov	16,
Temeljne pravice državljanov Evropske unije	17,
Ekonomska in denarna politika	18,
Drugo (SPONTANO)	19,
Noben (SPONTANO)	20,
NV	21,

QA22	Za vsako od naslednjih področij mi povejte, ali bi odločitve po vašem mnenju morala sprejemati (NARODNOST) vlada ali pa naj se odločitve sprejemajo skupno v okviru Evropske unije?
------	---

(EN ODGOVOR V VSAKI VRSTI)

	(PREBERI - ROTIRAJ)	(NARODNOST) vlada	Skupno v okviru EU	NV
--	---------------------	-------------------	--------------------	----

(456)	1	Boj proti kriminalu	1	2	3
(457)	2	Obdavčevanje	1	2	3
(458)	3	Boj proti nezaposlenosti	1	2	3
(459)	4	Boj proti terorizmu	1	2	3
(460)	5	Obramba in zunanje zadeve	1	2	3
(461)	6	Imigracije	1	2	3
(462)	7	Izobraževalni sistem	1	2	3
(463)	8	Pokojnine	1	2	3
(464)	9	Varstvo okolja	1	2	3

QA23	In za vsako od naslednjih področij, ali bi odločitve morala po vašem mnenju sprejemati (NARODNOST) vlada ali pa naj se odločitve sprejemajo skupno v okviru Evropske unije?
------	---

(EN ODGOVOR V VSAKI VRSTI)

	(PREBERI - ROTIRAJ)	(NARODNOST) vlada	Skupno v okviru EU	NV
--	---------------------	-------------------	--------------------	----

(465)	1	Zdravstvo	1	2	3
(466)	2	Kmetijstvo in ribolov	1	2	3
(467)	3	Varstvo potrošnikov	1	2	3
(468)	4	Znanstvene in tehnološke raziskave	1	2	3
(469)	5	Podpora regijam, ki jim grozi ekonomske težave	1	2	3
(470)	6	Energija	1	2	3
(471)	7	Prevoz	1	2	3

(472)	8	Boj proti inflaciji	1	2	3
(473)	9	Gospodarska rast	1	2	3
(474)	10	Zmanjševanje javnega dolga	1	2	3
(475)	11	Reforma in nadzor finančnega sektorja	1	2	3

QA24a	Za vsako naslednjo trditev mi prosim povejte, ali se z njo bolj strinjate ali bolj ne strinjate?
-------	--

(EN ODGOVOR V VSAKI VRSTI)

	(PREBERI)	Se bolj strinja	Se bolj ne strinja	NV
--	-----------	-----------------	--------------------	----

(476)	1	Razumem, kako deluje EU	1	2	3
	2	Interesi (NAŠE DRŽAVE) so v EU dobro upoštevani	1	2	3
(477)	3	Počutim se bolj varno, ker je (NAŠA DRŽAVA) članica EU	1	2	3
(478)	4	Moj glas šteje v EU	1	2	3
(479)	5	Moj glas šteje v (NAŠI DRŽAVI)	1	2	3
(480)	6	Glas EU šteje v svetu	1	2	3

QA25	Bi dejali, da ste zelo optimistični, dokaj optimistični, dokaj pesimistični ali zelo pesimistični glede prihodnosti Evropske unije?
------	---

(MOŽEN SAMO EN ODGOVOR)

	(486)
Zelo optimističen(-a)	1
Dokaj optimističen(-a)	2
Dokaj pesimističen(-a)	3
Zelo pesimističen(-a)	4
NV	5

QA26	Katere tri vrednote z naslednjega seznama so za vas osebno najbolj pomembne?
------	--

(POKAŽI KARTICO - PREBERI - MOŽNI NAJVEČ 3 ODGOVORI)

	(487-500)
Pravna država	1,
Spoštovanje človekovega življenja	2,
Človekove pravice	3,
Svoboda posameznika	4,
Demokracija	5,
Mir	6,
Enakopravnost	7,
Solidarnost, podpora drugim	8,
Strpnost	9,
Religija	10,
Samouresničevanje	11,
Spoštovanje drugih kultur	12,
Nobena (SPONTANO)	13,
NV	14,

QA27	Katere tri izmed sledečih vrednot najboljše predstavljajo Evropsko unijo?
------	---

(POKAŽI KARTICO - PREBERI - MOŽNI NAJVEČ 3 ODGOVORI)

(501-514)

Pravna država	1,
Spoštovanje človekovega življenja	2,
Človekove pravice	3,
Svoboda posameznika	4,
Demokracija	5,
Mir	6,
Enakopravnost	7,
Solidarnost, podpora drugim	8,
Strpnost	9,
Religija	10,
Samouresničevanje	11,
Spoštovanje drugih kultur	12,
Nobena (SPONTANO)	13,
NV	14,

EVROPA 2020

Za izhod iz finančne in gospodarske krize in da bi se soočila z novimi svetovnimi izzivi je Evropska unija oblikovala strategijo, imenovano "Evropa 2020". Evropa 2020 postavlja v ospredje drugačne cilje. Zdaj bomo razpravljali o teh.

QB1	Če si zamislite, da bi bili naslednji cilji v Evropski uniji doseženi do leta 2020, ali menite, da so ti cilji zastavljeni preveč ambiciozno, kar primerno ali preskromno?
-----	--

(POKAŽI KARTICO Z LESTVICO - EN ODGOVOR V VSAKI VRSTI)

	(PREBERI)	Preveč ambiciozno	Kar primerno	Preskromno	NV
(535)	1 Tri četrtine moških in žensk, v starosti od 20 do 64 let, bi morale biti zaposlenih	1	2	3	4
(536)	2 Delež sredstev, investiranih v raziskave in razvoj, bi moral doseči 3 % bogastva, proizvedenega v EU na leto	1	2	3	4
(537)	3 Zmanjšati emisije toplogrednih plinov za 20 % do leta 2020 v primerjavi z letom 1990	1	2	3	4
(538)	4 Povečati delež obnovljive energije v EU za 20 % do leta 2020	1	2	3	4
(539)	5 Zvišati energetska učinkovitost v EU za 20 % do leta 2020	1	2	3	4
(540)	6 Delež mladih, ki opustijo šolanje pred pridobitvijo kvalifikacij, bi moral pasti na 10%	1	2	3	4
(541)	7 Vsaj 40 % mlajše generacije bi moralo imeti diplomu	1	2	3	4
(542)	8 Število Evropejcev, ki živijo pod pragom revščine, bi se moralo zmanjšati za četrtino do leta 2020	1	2	3	4

QB2a	Če pomislite na inovacije, kaj bi morala biti po vašem mnenju prednostna naloga EU? Najprej?
------	--

(POKAŽI KARTICO - PREBERI – ROTIRAJ – SAMO EN MOŽEN ODGOVOR)

(543)

	Preusmerjati raziskave na nove izzive, kot so podnebne spremembe, energijska učinkovitost in učinkovitost virov	1
	Spodbujati sodelovanje med raziskovalci	2
	Zagotavljati večjo finančno podporo raziskavam	3
	NV	4
	NEW	
QB2b	In potem?	
	(POKAŽI KARTICO - PREBERI - ROTIRAJ - MOŽNIH VEČ ODGOVOROV)	
		(544-547)
	Preusmerjati raziskave na nove izzive, kot so podnebne spremembe, energijska učinkovitost in učinkovitost virov	1,
	Spodbujati sodelovanje med raziskovalci	2,
	Zagotavljati večjo finančno podporo raziskavam	3,
	NV	4,
QB3a	Če pomislite na mlade, kaj bi morala biti po vašem mnenju prednostna naloga EU? Najprej?	
	(POKAŽI KARTICO - PREBERI - ROTIRAJ - SAMO EN MOŽEN ODGOVOR)	
		(548)
	Spodbujati študente k študiju v drugi državi EU	1
	Zvišati splošno kakovost vseh ravni izobraževanja	2
	Vključiti več mladih v zaposlovanje	3
	NV	4
	NEW	
QB3b	In potem?	
	(POKAŽI KARTICO - PREBERI - ROTIRAJ - MOŽNIH VEČ ODGOVOROV)	
		(549-552)
	Spodbujati študente k študiju v drugi državi EU	1,
	Zvišati splošno kakovost vseh ravni izobraževanja	2,
	Vključiti več mladih v zaposlovanje	3,
	NV	4,
QB4a	Če pomislite na internet, kaj bi morala biti po vašem mnenju prednostna naloga EU? Najprej?	
	(POKAŽI KARTICO - PREBERI - ROTIRAJ - SAMO EN MOŽEN ODGOVOR)	
		(553)
	Razvijati nadaljnje internetne storitve za državljane (npr. E-vlada, spletno zdravje)	1
	Povečati zaupanje potrošnikov v elektronsko poslovanje (spletno nakupovanje blaga in storitev)	2
	Razširiti širokopasovni dostop na vse evropske državljane	3
	NV	4
QB4b	In potem?	
	(POKAŽI KARTICO - PREBERI - ROTIRAJ - MOŽNIH VEČ ODGOVOROV)	
		(554-557)
	Razvijati nadaljnje internetne storitve za državljane (npr. E-vlada, spletno zdravje)	1,
	Povečati zaupanje potrošnikov v elektronsko poslovanje (spletno nakupovanje blaga in storitev)	2,

	Razširiti širokopasovni dostop na vse evropske državljane	3,
	NV	4,
QB5a	Če pomislite na energijo, kaj bi morala biti po vašem mnenju prednostna naloga EU? Najprej?	
	(POKAŽI KARTICO - PREBERI - ROTIRAJ - SAMO EN MOŽEN ODGOVOR)	
	(558)	
	Znižati emisije ogljika (CO ₂) prometnega sektorja	1
	Zagotavljati finančno podporo malim podjetjem in gospodinjstvom, s katero bi zagotovili bolj učinkovito porabo energije	2
	Spodbujati obnovljive vire energije	3
	NV	4
QB5b	In potem?	
	(POKAŽI KARTICO - PREBERI - ROTIRAJ - MOŽNIH VEČ ODGOVOROV)	
	(559-562)	
	Znižati emisije ogljika (CO ₂) prometnega sektorja	1,
	Zagotavljati finančno podporo malim podjetjem in gospodinjstvom, s katero bi zagotovili bolj učinkovito porabo energije	2,
	Spodbujati obnovljive vire energije	3,
	NV	4,
QB6a	Če pomislite na industrijo, kaj bi morala biti po vašem mnenju prednostna naloga EU? Najprej?	
	(POKAŽI KARTICO - PREBERI - ROTIRAJ - SAMO EN MOŽEN ODGOVOR)	
	(563)	
	Spremeniti predpise za lažje ustanavljanje in upravljanje podjetij, zlasti malih in srednje velikih podjetij	1
	Prestrukturirati industrije, ki so v težavah	2
	Čim bolj izkoristiti priložnosti zelenega gospodarstva (t.j. okoljska tehnologija, recikliranje, obnovljiva energija)	3
	NV	4
QB6b	In potem?	
	(POKAŽI KARTICO - PREBERI - ROTIRAJ - MOŽNIH VEČ ODGOVOROV)	
	(564-567)	
	Spremeniti predpise za lažje ustanavljanje in upravljanje podjetij, zlasti malih in srednje velikih podjetij	1,
	Prestrukturirati industrije, ki so v težavah	2,
	Čim bolj izkoristiti priložnosti zelenega gospodarstva (t.j. okoljska tehnologija, recikliranje, obnovljiva energija)	3,
	NV	4,
QB7a	Če pomislite na zaposlitev ter spretnosti in znanja, kaj bi morala biti po vašem mnenju prednostna naloga EU? Najprej?	
	(POKAŽI KARTICO - PREBERI - ROTIRAJ - SAMO EN MOŽEN ODGOVOR)	
	(568)	
	Pomagati ljudem, da se prilagodijo na nove delovne pogoje in morebitne karieme premike	1
	Varovati pravico ljudi do prebivanja in dela v drugi državi EU	2

	Spodbujati priložnosti za izobraževanje in usposabljanje za vse delovno sposobne prebivalce ("vseživljenjsko učenje")	3
	NV	4
QB7b	In potem?	
	(POKAŽI KARTICO - PREBERI - ROTIRAJ - MOŽNIH VEČ ODGOVOROV)	
	(569-572)	
	Pomagati ljudem, da se prilagodijo na nove delovne pogoje in morebitne karierni premike	1,
	Varovati pravico ljudi do prebivanja in dela v drugi državi EU	2,
	Spodbujati priložnosti za izobraževanje in usposabljanje za vse delovno sposobne prebivalce ("vseživljenjsko učenje")	3,
	NV	4,
QB8a	Če pomislite na revščino, kaj bi morala biti po vašem mnenju prednostna naloga EU? Najprej?	
	(POKAŽI KARTICO - PREBERI - ROTIRAJ - SAMO EN MOŽEN ODGOVOR)	
	(573)	
	Najbolj ranljivim zagotoviti inovativne priložnosti za izobraževanje, usposabljanje in zaposlovanje	1
	Zagotoviti vzdržnost sistemov socialnega varstva in pokojninskih sistemov ter boljši dostop do sistemov zdravstvenega varstva	2
	Preprečevati diskriminacijo in pomagati ogroženim skupinam (kot so enoroditeljske družine, starejše ženske, manjšine, Romi, invalidi in brezdomci)	3
	NV	4
QB8b	In potem?	
	(POKAŽI KARTICO - PREBERI - ROTIRAJ - MOŽNIH VEČ ODGOVOROV)	
	(574-577)	
	Najbolj ranljivim zagotoviti inovativne priložnosti za izobraževanje, usposabljanje in zaposlovanje	1,
	Zagotoviti vzdržnost sistemov socialnega varstva in pokojninskih sistemov ter boljši dostop do sistemov zdravstvenega varstva	2,
	Preprečevati diskriminacijo in pomagati ogroženim skupinam (kot so enoroditeljske družine, starejše ženske, manjšine, Romi, invalidi in brezdomci)	3,
	NV	4,
QB9	Ali glede na slišane prednostne naloge EU menite, da je Evropska unija na pravi poti ali na nepravi poti, da najde pot iz krize in se sooči z novimi svetovnimi izzivi?	
	(EN MOŽEN ODGOVOR)	
	(578)	
	Na pravi poti	1
	Na nepravi poti	2
	Ne eno ne drugo (SPONTANO)	3
	NV	4
	EVROPEJCI IN KRIZA	
QC1	Nekateri analitiki pravijo, da je učinek gospodarske krize na trg delovne sile že dosegel svoj vrh in da se bo stanje počasi popravilo; drugi pa nasprotno pravijo, da najhujše šele prihaja. Katera od obeh izjav je bližje vašemu mnenju?	

(PREBERI - EN MOŽEN ODGOVOR)	
	(599)
Učinek krize na trg delovne sile je že dosegel svoj vrh	1
Najhujše šele prihaja	2
NV	3

QC2	Katera od sledečih trditev najbolj odraža položaj vašega gospodinjstva?
-----	---

(POKAŽI KARTICO – PREBERI – MOŽEN EN ODGOVOR)	
	(600)
Vaš trenutni položaj vam ne dovoljuje delanja načrtov za prihodnost. Živite iz dneva v dan	1
Veste kaj boste počeli v naslednjih šestih mesecih	2
Imate dolgoročna pričakovanja, kakšno bo vaše gospodinjstvo v naslednjem letu ali dveh	3
Ostalo	4
NV	5

QC3	Kateri od teh akterjev je po vašem mnenju sposoben najbolj učinkovito ukrepati proti posledicam finančne in gospodarske krize?
-----	--

(POKAŽI KARTICO – PREBERI - ROTIRAJ – EN MOŽEN ODGOVOR)	
	(601)
(NARODNOST) vlada	1
Evropska unija	2
ZDA	3
G20	4
Mednarodni denarni sklad (MDS)	5
Drugo (SPONTANO)	6
Noben (SPONTANO)	7
NV	8

QC4	Prosim povejte mi ali se popolnoma strinjate, dokaj strinjate, se ne strinjate preveč ali se sploh ne strinjate z naslednjo izjavo: Na splošno je evro ublažil učinke gospodarske krize.
-----	--

(EN MOŽEN ODGOVOR)	
	(602)
Se popolnoma strinjam	1
Se dokaj strinjam	2
Se ne strinjam preveč	3
Se sploh ne strinjam	4
NV	5

QC5	Katere tri pobude bi lahko najbolj izboljšale uspešnost evropskega gospodarstva?
-----	--

(POKAŽI KARTICO - PREBERI - NAJVEČ 3 ODGOVORI)	
	(603-615)
Povečati število delovnih ur	1,
Izboljšati izobraževanje in strokovno usposabljanje	2,
Vlagati v raziskave in inovacije	3,
Družbam olajšati dostop do posojil	4,
Poenostaviti postopek za ustanovitev podjetja	5,
Bolj učinkovito rabiti energijo	6,
Vlagati v promet (avtoceste, železnice itd.)	7,
Vlagati v okolju prijazne izdelke in storitve	8,
Povišati starostno mejo za upokožitev	9,
Zmanjšati javni primanjkljaj in dolg	10,
Okrepiti nadzor nad finančnimi trgi	11,

Drugo (SPONTANO)	12,
NV	13,

QC6	Za vsako od naslednjih izjav mi prosim povejte, ali se popolnoma strinjate, dokaj strinjate, se ne strinjate preveč ali se sploh ne strinjate.
-----	--

(POKAŽI KARTICO Z LESTVICO - EN ODGOVOR V VSAKI VRSTI)

	(PREBERI)	Se popolnoma strinjam	Se dokaj strinjam	Se ne strinjam preveč	Se sploh ne strinjam	NV
(616)	1 Potrebujemo reforme, ki bodo v korist prihodnjim generacijam, tudi če to pomeni nekaj žrtvovanja sedaj	1	2	3	4	5
(617)	2 (NASA DRŽAVA) potrebuje reforme, da se spopade s prihodnostjo	1	2	3	4	5
(618)	3 Države članice EU bi morale bolj sodelovati v boju s finančno in gospodarsko krizo	1	2	3	4	5
(619)	4 Pripravljeni ste znižati svoj trenutni življenjski standard, da bi zagotovili življenjski standard naslednjih generacij	1	2	3	4	5
(620)	5 Z ukrepi za zmanjšanje javnega primanjkljaja in dolga v (NAŠI DRŽAVI) ne moremo odlašati	1	2	3	4	5
(621)	6 Ukrepi za zmanjšanje javnega primanjkljaja in dolga v (NAŠI DRŽAVI) trenutno niso prioriteta	1	2	3	4	5
(622)	7 Gospodarska kriza pomeni, da je potrebno povišati javni primanjkljaj, z namenom ustvariti delovna mesta	1	2	3	4	5

QC7	V evropskih institucijah se razpravlja o nizu ukrepov, ki so namenjeni boju proti trenutni finančni in gospodarski krizi. Mi lahko za vsakega od teh ukrepov poveste ali menite, da bo učinkovit ali neučinkovit v boju proti trenutni krizi?
-----	---

(POKAŽI KARTICO Z LESTVICO - EN ODGOVOR V VSAKI VRSTI)

	(PREBERI - ROTIRAJ)	Zelo učinkovit	Dokaj učinkovit	Ne preveč učinkovit	Sploh ne bo učinkovit	NV
(623)	1 Bolj pomembna vloga EU pri urejanju finančnih storitev	1	2	3	4	5

(624)	2	Podrobnejše spremljanje in nadzor aktivnosti velikih finančnih skupin / najpomembnejših mednarodnih finančnih skupin s strani EU	1	2	3	4	5
(625)	3	Močnejša usklajenost gospodarskih politik med vsemi državami članicami EU	1	2	3	4	5
(626)	4	Podrobnejši nadzor s strani EU kadarkoli se uporabijo javna sredstva za reševanje bank in finančnih institucij	1	2	3	4	5
(627)	5	Boljša usklajenost gospodarskih in finančnih politik med državami evroobmočja	1	2	3	4	5

QC8	Če pomislite na reformo globalnih finančnih trgov, mi lahko poveste, ali ste naklonjeni ali nasprotujete temu, da bi EU sprejela naslednje ukrepe.
-----	--

(POKAŽI KARTICO Z LESTVICO - EN ODGOVOR V VRSTICI)

	(PREBERI - ROTIRAJ)	Popolnom a naklonjen(a)	Dokaj naklonjen(- a)	Nekoliko nasprotuje m	Popolnom a nasprotuje m	NV	
(628)	1	Strožji predpisi glede izogibanja plačila davkov in davčnih oaz	1	2	3	4	5
(629)	2	Uvedba davka na dobičke bank	1	2	3	4	5
(630)	3	Uvedba davka na finančne transakcije	1	2	3	4	5
(631)	4	Nadzor plač v finančnem sektorju (npr. bonusov borznih posrednikov)	1	2	3	4	5
(632)	5	Natančnejši nadzor nad tako imenovanimi "hedge skladi"	1	2	3	4	5
(633)	6	Povečanje preglednosti finančnih trgov	1	2	3	4	5

QC9	Kdo od naslednjih je po vašem mnenju najbolj primeren za urejanje in reformiranje globalnega finančnega trga?
-----	---

(POKAŽI KARTICO - PREBERI – ROTIRAJ – SAMO EN MOŽEN ODGOVOR)

(634)

(NARODNOST) vlada	1
Evropska unija	2
ZDA	3
G20	4
Mednarodni denarni sklad (MDS)	5
Drugo (SPONTANO)	6
Nobenega (SPONTANO)	7
NV	8

QC10	Prosim, povejte mi, ali se strinjate ali ne strinjate z naslednjimi izjavami v zvezi z vlogo Evropske unije v gospodarstvu?
------	---

(POKAŽI KARTICO Z LESTVICO - EN ODGOVOR NA VRSTICO)

	(PREBERI)	Se popolnoma strinjam	Se dokaj strinjam	Se ne strinjam preveč	Se sploh ne strinjam	NV	
(635)	1	Evropska unija bi morala prevzeti pomembnejšo vlogo pri oblikovanju novih pravil za globalne finančne trge	1	2	3	4	5
	2	Evropska unija bi morala biti manj vpletena pri oblikovanju novih predpisov za globalne finančne trge	1	2	3	4	5
(636)							
(637)	3	Evropska unija ima dovolj moči in orodij, da lahko brani gospodarske interese Evrope v svetovnem gospodarstvu	1	2	3	4	5

QC11	Bi dejali, da je od začetka gospodarske krize vsak od naslednjih akterjev do sedaj ravnal učinkovito ali ne pri soočanju s krizo?
------	---

(POKAŽI KARTICO Z LESTVICO - EN ODGOVOR V VRSTICI)

	(PREBERI - ROTIRAJ)	Da, zelo učinkovito	Da, dokaj učinkovito	Ne, ne preveč učinkovito	Ne, sploh ne učinkovito	NV	
(638)	1	Evropska unija	1	2	3	4	5
(639)	2	(NARODNOST) vlada	1	2	3	4	5
(640)	3	ZDA	1	2	3	4	5

INFORMACIJE O EVROPSKIH POLITIČNIH VPRAŠANJIH

VPRAŠAJ VSE

QD1	Na splošno, v koliki meri menite, da so ljudje v (NAŠI DRŽAVI) dobro obveščeni ali ne o evropskih vprašanjih?
-----	---

(PREBERI - MOŽEN EN ODGOVOR)

(661)

Zelo dobro informirani	1
Dokaj dobro informirani	2
Ne preveč dobro obveščeni	3
Sploh niso obveščeni	4
NV	5

QD2	Na splošno, v kolikšni meri menite, da ste vi dobro obveščeni ali ne o evropskih vprašanjih?
-----	--

(PREBERI - MOŽEN EN ODGOVOR)

(662)

Zelo dobro informiran (-a)	1
Dokaj dobro informiran(-a)	2
Ne preveč dobro obveščen(-a)	3
Sploh nisem obveščen(-a)	4
NV	5

QD3	Mi lahko poveste, kako pogosto...?
-----	------------------------------------

(POKAŽI KARTICO)

(PREBERI)	Vsak dan ali skoraj vsak dan	Dvakrat ali trikrat na teden	Približno enkrat na teden	Dvakrat ali trikrat na mesec	Manj pogosto	Nikoli	Nimam dostopa do tega medija (SPONTANO)	NV
-----------	------------------------------	------------------------------	---------------------------	------------------------------	--------------	--------	---	----

(663)	1	Gledate televizijo	1	2	3	4	5	6	7	8
(664)	2	Poslušate radio	1	2	3	4	5	6	7	8
(665)	3	Prebirate tiskane novice	1	2	3	4	5	6	7	8
(666)	4	Uporaba Interneta	1	2	3	4	5	6	7	8
(667)	5	Uporabljate spletna socialna omrežja	1	2	3	4	5	6	7	8

QD4a	Kje izveste največ novic o evropskih političnih vprašanjih? Najprej?
------	--

(POKAŽI KARTICO - PREBERI - EN MOŽEN ODGOVOR)

(668)

Televizijo	1
V tisku	2
Radio	3
Na internetu	4
Drugo (SPONTANO)	5
Ne iščete novic o evropskih političnih vprašanjih (SPONTANO)	6
NV	7

QD4b	In potem?
------	-----------

(POKAŽI KARTICO - PREBERI - MOŽNIH VEČ ODGOVOROV)	
	(669-675)
Televizijo	1,
V tisku	2,
Radio	3,
Na internetu	4,
Drugo (SPONTANO)	5,
Ne iščete novic o evropskih političnih vprašanjih (SPONTANO)	6,
NV	7,

QD5	Kadar iščete informacije o Evropski uniji, njenih politikah, njenih ustanovah, katere od naslednjih virov uporabite?
-----	--

(POKAŽI KARTICO - PREBERI - MOŽNIH VEČ ODGOVOROV)	
	(676-687)
Udeležba na konferencah, razpravah, sestankih	1,
Pogovori s sorodniki, prijatelji, sodelavci	2,
Dnevno časopisje	3,
Drugi časopisi, revije	4,
Televizija	5,
Radio	6,
Internet	7,
Knjige, brošure, informacijski letaki	8,
Telefon (Informacije, Europa direkt ipd.)	9,
Drugo (SPONTANO)	10,
Nikoli ne iščem takih informacij, me ne zanima (SPONTANO)	11,
NV	12,

QD6	Gledano na splošno, ali menite, da (NARODNOST) ... govori o Evropski uniji preveč, ravno prav ali premalo?
-----	--

(EN ODGOVOR V VSAKI VRSTI)					
----------------------------	--	--	--	--	--

	(PREBERI)	Preveč	Ravno dovolj	Premalo	NV
--	-----------	--------	--------------	---------	----

(688)	1	Televizija	1	2	3	4
(689)	2	Radio	1	2	3	4
(690)	3	Tisk	1	2	3	4
(691)	4	Spletne strani	1	2	3	4

QD7	Ali po vašem mnenju (NARODNOST) ... predstavlja Evropsko unijo preveč pozitivno, objektivno ali preveč negativno?
-----	---

(EN ODGOVOR V VSAKI VRSTI)					
----------------------------	--	--	--	--	--

	(PREBERI)	Preveč pozitivno	Objektivno	Preveč negativno	NV
--	-----------	------------------	------------	------------------	----

(692)	1	Televizija	1	2	3	4
(693)	2	Radio	1	2	3	4
(694)	3	Tisk	1	2	3	4
(695)	4	Spletne strani	1	2	3	4

QD8	Če pomislite na spletna družabna omrežja (spletna mesta za družabna omrežja, spletna mesta, ki gostijo videoposnetke in bloge), ali se popolnoma strinjate, dokaj strinjate, se ne strinjate preveč ali se sploh ne strinjate z vsako od naslednjih trditev.
-----	--

(POKAŽI KARTICO Z LESTVICO - EN ODGOVOR V VSAKI VRSTI)

	(PREBERI - ROTIRAJ)	Se popolnoma strinjam	Se dokaj strinjam	Se ne strinjam preveč	Se sploh ne strinjam	NV
(696)	1 Spletna družabna omrežja so sodoben način spremljanja političnih vprašanj	1	2	3	4	5
(697)	2 Informacijam o političnih vprašanjih iz spletnih družabnih omrežij ni mogoče zaupati	1	2	3	4	5
(698)	3 Spletna družabna omrežja lahko privabijo ljudi, da se začno zanimati za politična vprašanja	1	2	3	4	5
(699)	4 Spletna družabna omrežja so dobro orodje za izražanje svojega mnenja o političnih vprašanjih	1	2	3	4	5

DEMOGRAFIJA

NI VPRAŠANJ D1 DO D6

D1	Pri političnih zadevah ljudje govorijo o »levici« in »desnici«. Kam bi vi na tej lestvici umestili svoje poglede?
----	---

(POKAŽI KARTICO) – (ANK: NE BERI ODGOVOROV – ČE ANKETIRANEC/KA OMAHUJE, POSKUSI ŠE ENKRAT)

(720-721)

1	2	3	4	5	6	7	8	9	10
Levo									Desno
1	2	3	4	5	6	7	8	9	10

Zavrnitev (SPONTANO)

11

NV

12

D7	Ali mi lahko poveste številko, ki najbolje ustreza vašemu trenutnemu stanju?
----	--

(POKAŽI KARTICO – PREBERI – MOŽEN EN ODGOVOR)

(722-723)

POROČEN/-a ALI PONOVRNO POROČEN/-a	
Živi brez otrok	1
Živi z otroki iz tega zakona	2
Živi z otroki iz prejšnjega zakona	3
Živi z otroki iz tega in iz prejšnjega zakona	4
SAMSKI/-a ŽIVI S PARTNERJEM	
Živi brez otrok	5
Živi z otroki iz te zveze	6

Živi z otroki iz prejšnje zveze	7
Živi z otroki iz te in iz prejšnje zveze	8
SAMSKI/a	
Živi brez otrok	9
Živi z otroki	10
RAZVEZAN/-a ALI LOČEN/-a	
Živi brez otrok	11
Živi z otroki	12
VDOVEC/VDOVA	
Živi brez otrok	13
Živi z otroki	14
Drugo (SPONTANO)	15
Zavrnitev (SPONTANO)	16

D8 Koliko ste bili stari, ko ste zaključili redno izobraževanje?

(ČE "ŠE VEDNO ŠTUDIRA": VPIŠI '00' - ČE "NOBENE DOSEŽENE IZOBRAZBE, KODA '01' - ČE "ZAVRNITEV", KODA '98' - ČE "NV", KODA '99')

(724-725)

--	--

NI VPRAŠANJA D9

D10 Spol.

(726)

Moški	1
Ženski	2

D11 Koliko ste stari?

(727-728)

--	--

NI VPRAŠANJA D12 DO D14

VPRAŠAJ D15b SAMO, ČE "SEDAJ NE OPRAVLJA NOBENEGA PLAČANEGA DELA", KODE OD 1 DO 4 V D15a

D15a Kakšna je vaša sedanja zaposlitev ?

D15b Ali ste v preteklosti opravljali kakšno plačano delo? Kakšna je bila vaša zadnja zaposlitev ?

(729-730)

(731-732)

	D15a	D15b
	SEDANJA ZAPOSLOITEV	ZADNJA ZAPOSLOITEV
NI ZAPOSLEN(A)		
Opravlja redne nakupe in skrbi za dom, ali pa je trenutno brez zaposlitve, brez dela	1	1
Dijak(-inja) ali študent(-ka)	2	2
Nezaposlen ali začasno brez dela	3	3
Upokojen ali invalidsko upokojen	4	4
SAMOZAPOSLEN(A)		
Kmet	5	5
Ribič	6	6
Strokovnjak (odvetnik, zdravnik splošne prakse, računovodja, arhitekt, ...)	7	7

Lastnik trgovine, obrtnik, ostali samozaposleni	8	8
Podjetnik, lastnik ali solastnik podjetja oz. družbe	9	9
ZAPOSLEN(A)		
Zaposlen strokovnjak (zdravnik, odvetnik, računovodja, arhitekt...)	10	10
Najvišje vodstvo, direktor ali upravnik (upravniki, generalni direktor, ostali direktorji)	11	11
Srednji vodstveni delavec, ostali vodilni položaji (vodja oddelka ali njegov namestnik, učitelj, tehnik ...)	12	12
Zaposlen, v glavnem pisarniško delo	13	13
Zaposlen, ne-pisarniško delo, na terenu (trgovski potnik, šofer, ...)	14	14
Zaposlen, ne-pisarniško delo, toda v storitvenem sektorju (bolnišnice, restavracije, policija, gasilci,)	15	15
Nadzornik	16	16
Kvalificiran fizični delavec(-ka)	17	17
Ostali (polkvalificirani in ne kvalificirani fizični delavci, strežno osebje)	18	18
Nikoli ni opravljal(-a) kakšnega plačanega dela	19	19

NI VPRAŠANJ D16 DO D24

D25 Bi rekli, da živite ... ?

(PREBERI)

(733)

Na podežlju ali na vasi	1
V manjšem ali srednje velikem kraju	2
V večjem mestu	3
NV	4

NI VPRAŠANJ D26 DO D39

D40a Mi lahko poveste, koliko oseb, starih 15 let ali več, živi v vašem gospodinjstvu, vključno z vami?

ANK.: PREBERI - ZAPIŠI

(734-735)

--	--

D40b Mi lahko poveste, koliko otrok, starih manj kot 10 let, živi v vašem gospodinjstvu?

ANK.: PREBERI - ZAPIŠI

(736-737)

--	--

D40c Mi lahko poveste, koliko otrok, starih 10 do 14 let, živi v vašem gospodinjstvu?

ANK.: PREBERI - ZAPIŠI

(738-739)

--	--

NI VPRAŠANJ D41 IN D42

D43a Ali imate v gospodinjstvu stacionarni telefon?

D43b	Ali imate (vi osebno) mobilni telefon?		
		(740)	(741)
		D43a	D43b
		Stacionarni	Mobilni
	Da	1	1
	Ne	2	2

NI VPRAŠANJ D46 DO D59

D60	Bi rekli, da ste imeli v zadnjih dvanajst mesecih težave s plačevanjem računov na koncu meseca...?
-----	--

(POKAŽI KARTICO – PREBERI – MOŽEN EN ODGOVOR)

	(742)
Skoraj zmeraj	1
Včasih	2
Skoraj nikoli/Nikoli	3
Zavrnitev (SPONTANO)	4

D61	Na naslednji lestvici '1' pomeni 'najnižjo stopnjo v družbi', '10' pa pomeni 'najvišjo stopnjo v družbi'. Mi prosim lahko poveste, kam bi umestili sebe?
-----	--

(POKAŽI KARTICO - EN MOŽEN ODGOVOR)

	(743-744)
1 Najnižja stopnja v družbi	1
2	2
3	3
4	4
5	5
6	6
7	7
8	8
9	9
10 Najvišja stopnja v družbi	10
Zavrnil(a) (SPONTANO)	11

D62	Mi lahko poveste...?
-----	----------------------

(POKAŽI KARTICO Z LESTVICO - EN ODGOVOR V VSAKI VRSTI)

	(PREBERI)	Vsak dan ali skoraj vsak dan	Dvakrat ali trikrat na teden	Približno enkrat na teden	Dvakrat ali trikrat na mesec	Manj pogosto	Nikoli	Nimam dostopa do interneta (SPONTANO)
--	-----------	------------------------------	------------------------------	---------------------------	------------------------------	--------------	--------	---------------------------------------

(745)	1	Internet uporabljate doma, na svojem domu	1	2	3	4	5	6	7
(746)	2	Internet uporabljate na svojem delovnem mestu	1	2	3	4	5	6	7
(747)	3	Internet uporabljate nekje drugje (šola, univerza, internet kavarna ipd.)	1	2	3	4	5	6	7