

EUROBAROMETER 74

ALLMÄNNA OPINIONEN I EUROPEISKA UNIONEN

HÖSTEN 2010

NATIONELL RAPPORT

SVERIGE

Undersökningen som ligger till grund för den här rapporten har beställts och koordinerats av Generaldirektoratet för kommunikation.

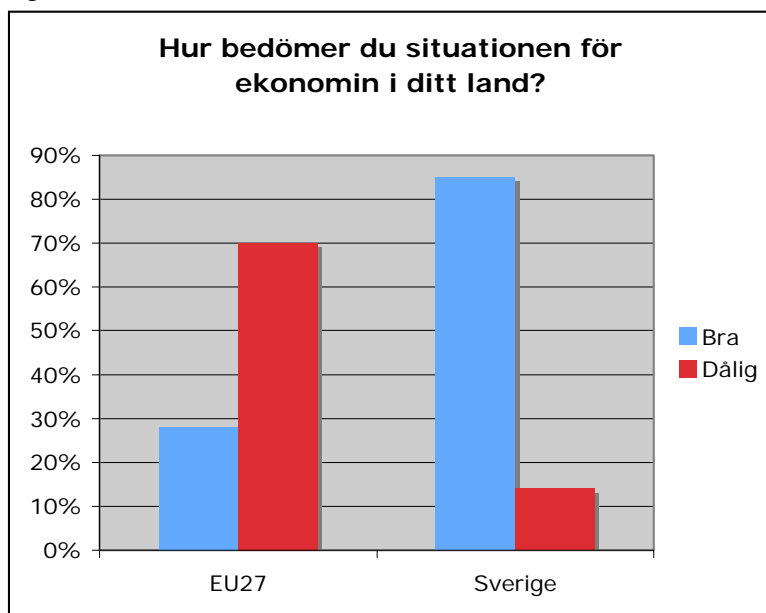
Rapporten har producerats för den Europeiska kommissionens representation i Sverige.

Det här dokumentet representerar inte den Europeiska kommissionens åsikter. De tolkningar och åsikter som framförs är uteslutande författarens.

Svenskarna har en ljus syn på ekonomin

Svenskarna har en ljusare syn på det egna landets ekonomi än något annat lands befolkning inom Europeiska unionen. I många länder dominerar svartsynen och mer än 90 % av invånarna uppfattar det egna landets ekonomi som dålig.

Fig. 1



Sverige klarade finanskrisen bättre än vad någon prognosmakare trodde i slutet av 2009. Såväl arbetslösheten som budgetunderskottet blev betydligt mindre än vad experterna förväntade sig.

Däremot är svenskarna (69 %) och européerna (64 %) i stort eniga om att situationen för den europeiska ekonomin är dyster. Drygt tre fjärdedelar (76 %) av svenskarna men bara drygt hälften av européerna (55 %) har en ljus syn på sin egen jobbsituation. Men arbetsmarknaden oroar alla. Lite mer än hälften av svenskarna (52 %) och fyra femtedelar av européerna (79 %) har en mörk uppfattning om arbetsmarknaden i det egna landet.

Människors bedömning av ekonomin och arbetsmarknaden återspeglar väl hur allvarlig krisen blivit i EU:s medlemsländer. Men när väl återhämtningen börjar märkas lär optimismen återvända på många håll.

Nästan hälften av svenskarna (46 %) väntar sig att livet blir bättre de kommande tolv månaderna. Bara 4 % tror att det blir sämre. Den andelen är något högre i Europa (15 %) men betydligt fler (26 %) tror att det blir bättre.

Svenskarna har genomgående en mycket mer optimistisk syn på det kommande året än européerna. Det gäller allt från det egna hushållets ekonomi och arbetsmarknaden till den personliga jobbsituationen. Däremot är det något fler svenskar (31 %) än européer (27 %) som tror att den ekonomiska situationen i EU blir sämre.

Europeiska unionens medborgare rankar arbetslösheten som den viktigaste frågan för det egna landet. Nästan sex av tio (56 %) svenskar och knappt hälften (46 %) av européerna har den uppfattningen. För svenskarnas del kommer sjukvården som nummer två (34 %) men för EU:s medborgare i allmänhet är det ekonomin (36 %).

Ekonomin viktigaste frågan för EU

Fig.2 Vilka anser du är de två viktigaste frågorna som EU står inför just nu?

	EU27	Sverige
Kriminalitet	8 %	5 %
Ekonomin	46 %	57 %
Inflation	12 %	4 %
Skatter	4 %	1 %
Arbetslöshet	27 %	25 %
Terrorism	15 %	10 %
EU:s inflytande i världen	6 %	8 %
Medlemsstaternas offentliga finanser	21 %	22 %
Immigration	14 %	10 %
Sjukvården	3 %	4 %
Utbildningssystemet	2 %	1 %
Pensioner	4 %	1 %
Miljön	6 %	20 %
Energitillgången	4 %	4 %
Klimatförändringar	5 %	21 %
Annat	1 %	0 %
Inget	0 %	0 %
Vet ej	6 %	2 %

Ekonomin är den viktigaste frågan som Europeiska unionen står inför anser sex av tio (57 %) svenskar och hälften (46 %) av européerna. På andra plats i rangordningen kommer arbetslösheten, och medlemsstaternas offentliga finanser placerar sig som nummer tre. Svenskarna skiljer sig, som vanligt, från européerna när det gäller hur miljö och klimatförändringar ska rankas. För svenskarnas del (20 % respektive 21 %) är de nästan lika viktiga som de offentliga finanserna. I européernas perspektiv har de betydligt lägre vikt (6 % respektive 5 %). Svenskarna tar sedan länge miljöfrågor på stort allvar, men för många av EU:s medborgare har den ekonomiska krisen i det egna landet nog gjort att miljö och klimatförändringar kan upplevas som lite mer avlägsna.

Förtroende

Svenskarna litar i stor utsträckning på radion (78 %) och televisionen (70 %) i jämförelse med européerna (57 % respektive 50 %). Samma mönster gäller domstolsväsendet. Tre av fyra svenskar (73 %) har förtroende för domstolarna, men knappt hälften av européerna (47 %). Medborgarnas förtroende för de rättsliga institutionerna är avgörande för såväl demokratin som människors livskvalitet. Ett lågt förtroende är en kraftig indikation på att rättsosäkerheten är oroande stor, och det är något som nästan alltid går hand i hand med korruption. Men att dra en allmän och abstrakt gräns låter sig inte göras. Varje land har sin

speciella institutionella historia och den bild människor skapat sig i det förflutna om institutionerna kan leva kvar långt efter att dessa förbättrats.

Drygt sex av tio svenskar (63 %) men knappt tre av tio européer (28 %) litat på sin regering. När det gäller riksdagen är mönstret detsamma. Sju av tio svenskar (71 %) litat på riksdagen men bara tre av tio européer (31 %). Européerna i allmänhet har större förtroende för EU än för den egna regeringen och det egna parlamentet. Européerna och svenskarna klyvs i två ungefär lika stora grupper när det gäller deras förtroende för EU.

Fig.3 Litar du eller litat du inte på Europeiska unionen?

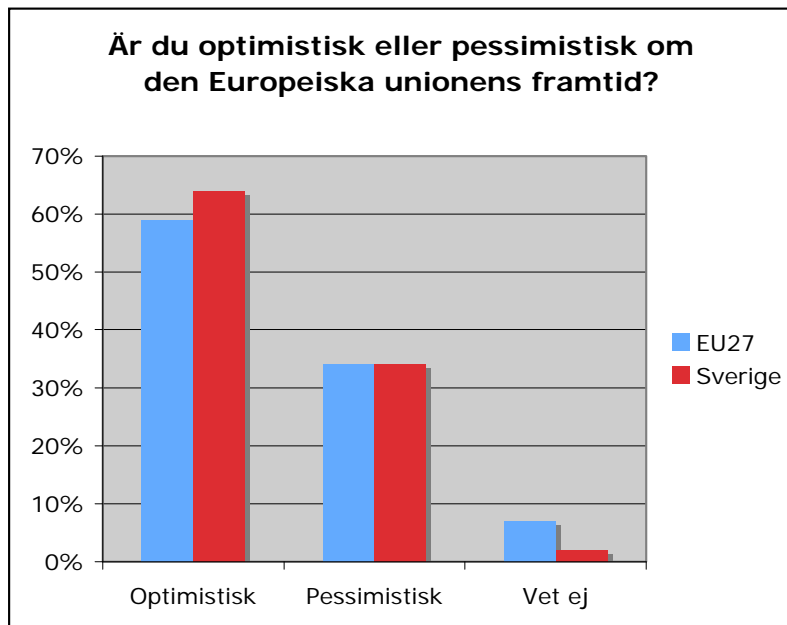
	EU27	Sverige
Litar på	43 %	47 %
Litar inte på	45 %	46 %
Vet ej	12 %	7 %

Något fler svenskar (47 %) än européer (43 %) är benägna att lita på den Europeiska unionen.

Svenskarna optimistiska om EU, för utvidgning men emot euron

Optimism rymmer en tro om att saker ska bli bättre i framtiden, den gör människor och företag lite mer villiga att satsa och ta risker och gör antagligen livet lite roligare.

Fig.7



Trots den djupa finansiella och ekonomiska krisen, som ju inte är övervunnen på alla håll, är sex av tio svenskar (64 %) och européer (59 %) optimistiska om Europeiska unionens framtid. Resultatet har heller inte förändrats sedan förra mätningen.

Optimisterna är nästan dubbelt så många som pessimisterna. Det innebär att den ljusa tron på EU:s framtid är brett förankrad i både Sverige och Europa.

Inställningen till en gemensam försvars- och säkerhetspolitik för EU:s medlemsländer är positiv, för att inte säga entusiastisk. Tre av fyra européer (75 %) är för ett sådant samarbete och sex av tio svenskar (56 %). Bland svenskarna är fyra av tio (43 %) för en gemensam utrikespolitik. Det är inte alldeles enkelt att förstå var den andelen är mindre. Där är ju svårt att tänka sig en gemensam försvars- och säkerhetspolitik för EU utan att ha en gemensam utrikespolitik.

Nästan sex av tio svenskar (56 %) vill se en fortsatt utvidgning av EU. Européerna i allmänhet är mer skeptiskt inställda. Drygt fyra av tio (43 %) är för att nya länder inkluderas i framtiden.

Fig.6 a För vart och ett av följande länder eller territorier, skulle du vara för eller emot att de i framtiden är en del av EU?

EU27

	För	Emot	Vet ej
Bosnien och Hercegovina	35 %	51 %	14 %
Serbien	34 %	53 %	13 %
Montenegro	36 %	48 %	16 %
Kosovo	29 %	57 %	14 %
F.d. jugoslaviska republiken			
Makedonien	35 %	50 %	15 %
Kroatien	47 %	41 %	12 %
Albanien	29 %	58 %	13 %
Turkiet	30 %	59 %	11 %
Ukraina	37 %	51 %	12 %
Schweiz	75 %	16 %	9 %
Norge	74 %	17 %	9 %
Island	60 %	28 %	12 %

Fig.6b

Sverige

	För	Emot	Vet ej
Bosnien och Hercegovina	68 %	26 %	6 %
Serbien	64 %	30 %	13 %
Montenegro	68 %	25 %	7 %
Kosovo	63 %	30 %	7 %
F.d. jugoslaviska republiken			
Makedonien	67 %	26 %	7 %
Kroatien	73 %	22 %	5 %
Albanien	57 %	36 %	7 %
Turkiet	52 %	44 %	4 %
Ukraina	56 %	38 %	6 %
Schweiz	88 %	10 %	2 %
Norge	89 %	9 %	2 %
Island	84 %	14 %	2 %

Jämfört med européerna är svenskarna anmärkningsvärt positivt inställda till en fortsatt utvidgning av Europeiska unionen. Turkiet är det land som väcker störst motstånd. Drygt fyra av tio svenskar (44 %) är emot Turkiets medlemskap, men en majoritet (52 %) är för. Bland européerna är sex av tio (59 %) emot och bara tre av tio för. I Tyskland är bara 15 för att Turkiet blir medlem i EU.

När svenskarna placerar in sig på en politisk höger-vänsterskala så har det inget samband med om man är för eller emot nya medlemmar. Bland européerna finns en tendens att de till höger är mot nya medlemmar i lite större utsträckning än de till vänster.

Det är uppenbart att en fortsatt utvidgning kompliceras av den negativa inställningen till fortsatt utvidgning som kan ses i många medlemsländer. Synen på nya medlemmar har ett samband med ålder och utbildning i såväl Sverige som EU. Andelen som är för nya medlemmar sjunker med stigande ålder och ökar med stigande utbildning. Yngre, välutbildade storstadsbor är mer välvilligt inställda till en fortsatt utvidgning än nästan någon annan grupp.

Fig.5 Är du för eller emot den europeiska ekonomiska och monetära unionen med en gemensam valuta (euron)?

	EU27	Sverige
För	58 %	37 %
Emot	35 %	61 %
Vet ej	7 %	2 %

Sex av tio svenskar (61 %) är emot den europeiska ekonomiska och monetära unionen med sin gemensamma valuta. Att andelen motståndare är så stor beror sannolikt på den ekonomiska krisen. Troligen tror rätt många att krisen i flera länder beror på euron och det monetära samarbetet. Sverige har klarat krisen mycket bra och vi är inte med i eurosamarbetet. Det senare har uppfattats som en orsak till det förra. Det är hur som helst argument som förts fram i medier och andra sammanhang. Att argumenten är tämligen grundlösa tycks inte påverka människors övertygelser i frågan.

Det kan vara värt att jämföra svenskarnas hållning med medborgarnas i eurozonen. Där är nästan sju av tio (68 %) för det monetära samarbetet. De människor som har den mest påtagliga erfarenheten av euron är också de starkaste förespråkarna för samarbetet.

Europa 2020 – smart och hållbar tillväxt för alla

EU har i sin nya strategi Europa 2020 formulerat hållbara tillväxtmål som ska uppnås 2020. Några av dessa är:

1) Tre av fyra män och kvinnor mellan 20 och 64 ska ha ett jobb.

En fjärdedel av européerna (24 %) tycker att det här målet är för ambitiöst, sex av tio (59 %) att det är rätt och en liten minoritet (14 %) att det är för försiktigt. Bland svenskarna menar en tredjedel (34 %) att det är för försiktigt. Svenskarna är mer ambitiösa när det gäller det här målet än något annat folk i EU.

2) EU:s växthusgasutsläpp ska minska med minst 20 %.

Svaren på den här frågan visar ett liknande mönster som den föregående. Drygt en tredjedel av svenskarna (36 %) tycker att målet är för försiktigt satt, men bara knappt två av tio européer (17 %). Men samtidigt tycker de flesta européer (53 %) och svenskar (44 %) är målet är ungefär rätt.

3) *Andelen ungdomar som slutar skolan utan fullständiga kvalifikationer ska minska till 10 %.*

Fig.8

	EU27	Sverige
För ambitiöst	19 %	10 %
Ungefär rätt	51 %	36 %
För försiktigt	24 %	51 %
Vet ej	6 %	3 %

Hälften av svenskarna tycker att EU kunde ha satt ett mer ambitiöst mål, mot en fjärdedel av européerna. Nu är det förstås svårt att veta vad svenskarnas bedömningar grundar sig på. Det kostar ingenting att önska mer av det goda när man inte behöver ta ansvar för leveransen. Kanske underskattar svenskarna de hinder som måste övervinnas om målen ska nås eller överskattar de resurser som står till buds.

4) *Antalet européer som lever under fattigdomsgränsen ska minskas med en fjärdedel.*

Mönstret upprepar sig. Andelen svenskar (43 %) som tycker att målet är för försiktigt är större än motsvarande andel i något annat EU-land. Drygt två av tio européer (23 %) anser att målet är för försiktigt.

Svenskarnas större ambitioner, jämfört med européernas, när det gäller EU:s 2020-mål kan möjligen beror på att Sverige klarat den finansiella och ekonomiska krisen bättre än andra. Optimismen om framtiden är påfallande i det svenska samhället och det ger nog en grogrund för mer ambitiösa önskningar. Det i motsats till många andra européer som närgånget lever med följderna av krisen.

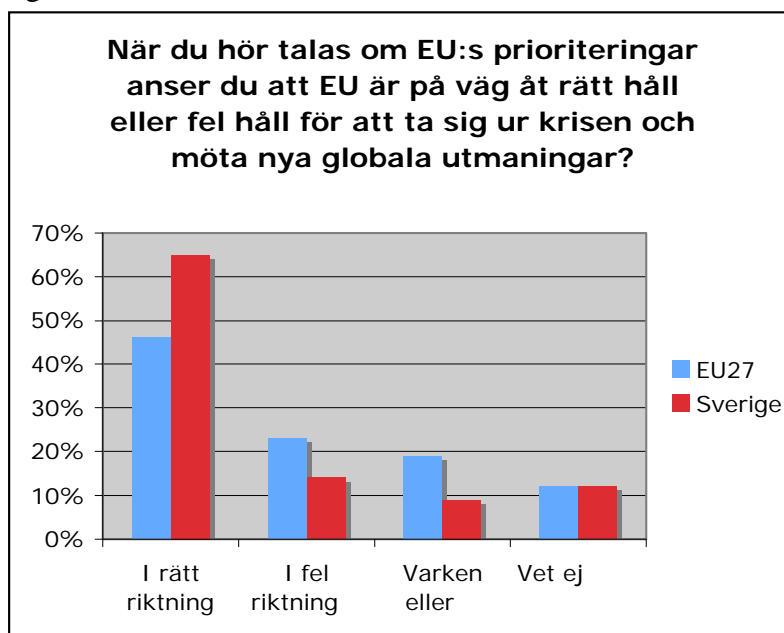
Åsikterna om vad EU bör prioritera när det gäller innovation varierar. Mer än hälften av svenskarna (55 %) vill att EU fokuserar på nya utmaningar som klimatförändringar, energi- och resurseffektivitet. Knappt fyra av tio (38 %) européer delar den uppfattningen. De svenskar som placerar sig till vänster på den politiska skalan (62 %) är mer benägna att stödja EU:s satsningar på nya utmaningar än de som placerar sig till höger (51 %). EU bör uppmuntra samarbete mellan forskare menar var femte svensk (21 %) och var fjärde europé (25 %). Och två av tio svenskar (21 %) och tre av tio européer (29 %) menar att EU bör ge större ekonomiskt stöd till forskningen.

Frågan om vad EU bör prioritera när det gäller unga människor får rätt tydliga svar. Få tycker att det viktigaste är att uppmuntra studenter att studera i ett annat EU-land. Det anser bara en av tjugo svenskar (6 %) och en av tio européer (11 %). Fler menar att det är viktigt att höja den övergripande kvaliteten på alla utbildningsnivåer (svenskarna 34 % och européerna 36 %). Men ungdomsarbetslösheten har den allra största tyngden. Sex av tio svenskar (58 %) tycker att EU bör prioritera att få fler ungdomar i arbete, och varannan europé (50 %) delar den åsikten.

Svenskarnas uppfattning om EU:s energiprioriteringar skiljer sig en del från EU-medborgarnas i allmänhet. Fler svenskar (36 %) än européer (26 %) vill att EU ska bidra till att minska koldioxidutsläppen från transportsektorn. Däremot är få svenskar (12 %) jämfört med européer (31 %) intresserade av att ge ekonomiskt stöd till små företag så att de kan effektivisera sin energiförbrukning. Å andra sidan menar många svenskar (49 %) och rätt många européer (37 %) att det är bra om EU främjar förnybara energikällor.

Arbete och kompetens har på många olika sätt stor betydelse för EU-medborgarnas liv. EU:s prioriteringar på området har därför konsekvenser för många människor på sikt. Var tredje svensk (33 %) och fyra av tio européer (37 %) anser att EU ska prioritera att hjälpa människor att anpassa sig till nya arbetsförhållanden och eventuella karriärbyten. Men färre svenskar (11 %) och européer (18 %) tycker att garantin för rätten att bo och arbeta i ett annat medlemsland bör prioriteras. En majoritet av svenskarna (54 %) och fyra av tio européer (41 %) vill att EU i första hand ska främja utbildning och skapa utbildningstillfällen för alla i arbetsför ålder.

Fig.9



Svenskarna har en ljus syn på Europeiska unionens förmåga att hantera krisen och möta nya utmaningar. Knappt sju av tio (65 %) har den uppfattningen. Bland européerna är det lite färre än varannan (46 %). Drygt en av tio svenskar (14 %) har åsikten att EU är på väg åt fel håll. Det är få. Resultaten i undersökningen tyder på att svenskarna, men även européerna om än inte lika utbredd, har förtroende för Europeiska unionens handlingsförmåga inför framtiden.

Krisen och EU:s roll

Tempot och djupet i den finansiella och ekonomiska krisens förlopp tycks rätt olika i olika delar av EU. I en del länder har regeringar tvingats till åtgärder som kommer att bromsa den ekonomiska tillväxten under lång tid framöver. Men alternativet att inte göra någonting har av de allra flesta bedömts som mycket värre. I andra länder, inte minst Sverige, verkar krisen (för

ögonblicket) närmast överstånden för många företag och för de offentliga finanserna, men inte arbetsmarknaden. Krisens konsekvenser för arbetsmarknaden är det som oroar människor allra mest. Men sex av tio svenskar (58 %) menar att kulmen för krisens inverkan på sysselsättningen har nåtts och fyra av tio européer (42 %) har samma uppfattning. I länder som Storbritannien (28 %), Portugal (20 %) eller Rumänien (29 %) är det färre som delar den synen. Pessimismen om framtiden är, inte överraskande, störst där sysselsättningsläget är som svårast.

Fig.10 Säg mig i vilken grad du instämmer eller tar avstånd från följande påståenden?
Generellt sett har euron mildrat de negativa effekterna av den nuvarande krisen?

	EU27	Sverige	Finland
Instämmer	39 %	32 %	56 %
Tar avstånd	48 %	53 %	34 %
Vet ej	13 %	15 %	10 %

Var tredje svensk (32 %) instämmer i att euron har mildrat de negativa effekterna av krisen, men mer än varannan tror det inte. Något fler européer (39 %) instämmer. Men jämför man Finland och Sverige blir skillnaderna påtagliga. Finland ingår i eurozonen och nästan sex av tio finländare (56 %) menar att euron mildrat krisen. Tron på eurons gynnsamma effekter tycks dels bero av om landet är med i det monetära samarbetet, dels hur väl det klarat krisen.

Hur medborgarna i den Europeiska unionens medlemsländer ser på EU:s roll i regleringen av den globala finansmarknaden har naturligtvis betydelse för regleringarnas legitimitet såväl i ett europeiskt som ett globalt perspektiv.

Fig.10a Instämmer du eller tar du avstånd från följande påståenden?

EU27	Instämmer	Tar avstånd	Vet ej
EU borde ta en mer framträdande roll när det gäller att utveckla nya regler för den globala finansmarknaden	82 %	9 %	9 %
EU borde vara mindre inblandat i att utveckla nya regler för den globala finansmarknaden	33 %	52 %	15 %
EU har tillräcklig styrka och de verktyg som krävs för att försvara Europas ekonomiska intressen i världens ekonomin	63 %	24 %	13 %

Fig.10b

Sverige

	Instämmer	Tar avstånd	Vet ej
EU borde ta en mer framträdande roll när det gäller att utveckla nya regler för den globala finansmarknaden	83 %	12 %	12 %
EU borde vara mindre inblandat i att utveckla nya regler för den globala finansmarknaden	38 %	56 %	6 %
EU har tillräcklig styrka och de verktyg som krävs för att försvara Europas ekonomiska intressen i världsekonomin	49 %	43 %	8 %

Det är överraskande många svenskar (83 %), och européer (82 %), som menar att EU borde ha en starkare roll i regleringen av de globala finansmarknaderna. Det är bara en av tio som tar avstånd från det här synsättet.

Däremot är det inte riktigt lika många som tror att EU har verktygen och styrkan att försvara Europas intressen. Men det är ändå fler än som inte tror det. De flesta svenskar och européer tror på EU:s förmåga att göra sig gällande globalt – och vill att så ska ske.

EU, medierna och medborgarna

Fig.11a Tycker du att det rent allmänt talas det för mycket/lagom/för lite om EU i följande medier?

EU27

	För mycket	Lagom	För lite	Vet ej
TV	7 %	50 %	35 %	8 %
Radio	4 %	43 %	33 %	20 %
Press	7 %	53 %	23 %	17 %
På webbplatser	4 %	38 %	14 %	44 %

Fig.11b

Sverige

	För mycket	Lagom	För lite	Vet ej
TV	2 %	51 %	41 %	6 %
Radio	1 %	43 %	37 %	19 %
Press	3 %	53 %	37 %	7 %
På webbplatser	1 %	35 %	20 %	44 %

Enligt både svenskar och européer rapporterar tv, radio och press för lite om EU. Det är en rimlig bedömning. Vore alla mediekonsumenter nöjda skulle kolumnen med "Lagom" ha hundra procent. Men det sker naturligtvis aldrig. Däremot kan man nog hävda att medierna funnit en rimlig avvägning om andelen "För mycket" är ungefär lika stor som andelen "För lite". Så är dock inte fallet. De som anser tv, radio och press har för lite om EU är många fler än de som tycker att det är för lite.

Att så många svarar "Vet ej" på frågan om det talas för mycket eller för lite om EU på webbplatser kan beror på flera saker. Kanske är det många som inte har tillgång till Internet. Men i länder som till exempel Sverige har de allra flesta tillgång till Internet. Osäkerheten kan alternativt bero på att webbplats är något individen väljer själv. Den som går till hemsidan för sin hembygdsförening tycker kanske att det känns lite orättvist att klaga på att där saknas information om EU.

Fig.12a Tycker du att EU framställs alltför positivt, objektivt eller alltför negativt i följande medier?

EU27	Alltför positivt	Objektivt	Alltför negativt	Vet ej
TV	16 %	55 %	12 %	17 %
Radio	10 %	53 %	8 %	29 %
Press	11 %	52 %	12 %	25 %
På webbplatser	6 %	38 %	6 %	50 %

Fig.12b

Sverige	Alltför positivt	Objektivt	Alltför negativt	Vet ej
TV	19 %	53 %	14 %	14 %
Radio	12 %	53 %	9 %	26 %
Press	17 %	50 %	19 %	14 %
På webbplatser	7 %	32 %	8 %	53 %

Den som är väldigt positivt inställd till EU tenderar nog att anse rapporteringen om EU som alltför kritisk. Och omvänt. Den starkt EU-kritiske tycker att medierna framställer Europeiska unionen i alltför ljus dager. Men dessa tendenser jämnar ut sig. Hälften av européerna och svenskarna menar att tv, radio och press gör ett objektivt arbete. De som finner medierna alltför positiva är ungefär lika många som de som finner dem alltför negativa även om det finns en svag övervikt för "Alltför positivt".

Undersökningens resultat ger i det här avseendet medborgarna ingen anledning att klaga på medierna.

Technical specifications

From November 11th to December 1st 2010, TNS Opinion & Social, a consortium created between TNS plc and TNS opinion, carried out the STANDARD EUROBAROMETER 74, on request of the EUROPEAN COMMISSION, Directorate-General Communication, "Research and Speechwriting" unit.

The STANDARD EUROBAROMETER 74 covers the population of the respective nationalities of the European Union Member States, resident in each of the Member States and aged 15 years and over. The STANDARD EUROBAROMETER 74 has also been conducted in the four candidate countries (Croatia, Turkey, the Former Yugoslav Republic of Macedonia and Iceland) and in the Turkish Cypriot Community. In these countries, the survey covers the national population of citizens and the population of citizens of all the European Union Member States that are residents in these countries and have a sufficient command of the national languages to answer the questionnaire. The basic sample design applied in all states is a multi-stage, random (probability) one. In each country, a number of sampling points was drawn with probability proportional to population size (for a total coverage of the country) and to population density.

In order to do so, the sampling points were drawn systematically from each of the "administrative regional units", after stratification by individual unit and type of area. They thus represent the whole territory of the countries surveyed according to the EUROSTAT NUTS II (or equivalent) and according to the distribution of the resident population of the respective nationalities in terms of metropolitan, urban and rural areas. In each of the selected sampling points, a starting address was drawn, at random. Further addresses (every Nth address) were selected by standard "random route" procedures, from the initial address. In each household, the respondent was drawn, at random (following the "closest birthday rule"). All interviews were conducted face-to-face in people's homes and in the appropriate national language. As far as the data capture is concerned, CAPI (*Computer Assisted Personal Interview*) was used in those countries where this technique was available.

ABBR.	COUNTRIES	INSTITUTES	N° INTERVIEWS	FIELDWORK DATES		POPULATION 15+
BE	Belgium	TNS Dimarso	1.003	11/11/2010	01/12/2010	8.866.411
BG	Bulgaria	TNS BBSS	1.000	12/11/2010	22/11/2010	6.584.957
CZ	Czech Rep.	TNS Aisa	1.024	12/11/2010	25/11/2010	8.987.535
DK	Denmark	TNS Gallup DK	1.049	11/11/2010	27/11/2010	4.533.420
DE	Germany	TNS Infratest	1.609	12/11/2010	28/11/2010	64.545.601
EE	Estonia	Emor	1.000	12/11/2010	29/11/2010	916.000
IE	Ireland	MRBI	1.007	11/11/2010	25/11/2010	3.375.399
EL	Greece	TNS ICAP	1.000	11/11/2010	25/11/2010	8.693.566
ES	Spain	TNS Demoscopia	1.001	15/11/2010	28/11/2010	39.035.867
FR	France	TNS Sofres	1.036	12/11/2010	29/11/2010	47.620.942
IT	Italy	TNS Infratest	1.019	12/11/2010	24/11/2010	51.252.247
CY	Rep. of Cyprus	Synovate	504	11/11/2010	28/11/2010	651.400
LV	Latvia	TNS Latvia	1.003	12/11/2010	28/11/2010	1.448.719
LT	Lithuania	TNS Gallup Lithuania	1.005	12/11/2010	28/11/2010	2.849.359
LU	Luxembourg	TNS ILReS	513	11/11/2010	27/11/2010	404.907
HU	Hungary	TNS Hungary	1.031	12/11/2010	28/11/2010	8.320.614
MT	Malta	MISCO	500	12/11/2010	27/11/2010	335.476
NL	Netherlands	TNS NIPO	1.040	12/11/2010	27/11/2010	13.288.200
AT	Austria	Österreichisches Gallup-Institut	1.000	11/11/2010	28/11/2010	6.973.277
PL	Poland	TNS OBOP	1.000	12/11/2010	28/11/2010	32.306.436
PT	Portugal	TNS EUROTESTE	1.018	19/11/2010	29/11/2010	8.080.915
RO	Romania	TNS CSOP	1.001	12/11/2010	25/11/2010	18.246.731
SI	Slovenia	RM PLUS	1.004	11/11/2010	28/11/2010	1.748.308
SK	Slovakia	TNS AISA SK	1.031	12/11/2010	28/11/2010	4.549.954
FI	Finland	TNS Gallup Oy	1.005	11/11/2010	29/11/2010	4.412.321
SE	Sweden	TNS GALLUP	1.020	12/11/2010	30/11/2010	7.723.931
UK	United Kingdom	TNS UK	1.300	12/11/2010	30/11/2010	51.081.866
TOTAL EU27			26.723	11/11/2010	01/12/2010	406.834.359
IS	Iceland	Capacent	501	12/11/2010	29/11/2010	252.277
CY(tcc)	Turkish Cypriot Community	Kadem	500	12/11/2010	28/11/2010	143.226
HR	Croatia	Puls	1.000	12/11/2010	28/11/2010	3.749.400
TR	Turkey	TNS PIAR	1.000	11/11/2010	29/11/2010	52.728.513
MK	Former Yugoslav Rep. of Macedonia	TNS Brima	1.056	13/11/2010	21/11/2010	1.678.404
TOTAL			30.780	11/11/2010	01/12/2010	465.386.179

For each country a comparison between the sample and the universe was carried out. The Universe description was derived from Eurostat population data or from national statistics offices. For all countries surveyed, a national weighting procedure, using marginal and intercellular weighting, was carried out based on this Universe description. In all countries, gender, age, region and size of locality were introduced in the iteration procedure. For international weighting (i.e. EU averages), TNS Opinion & Social applies the official population figures as provided by EUROSTAT or national statistic offices. The total population figures for input in this post-weighting procedure are listed above.

Readers are reminded that survey results are estimations, the accuracy of which, everything being equal, rests upon the sample size and upon the observed percentage. With samples of about 1,000 interviews, the real percentages vary within the following confidence limits:

Observed percentages	10% or 90%	20% or 80%	30% or 70%	40% or 60%	50%
Confidence limits	± 1.9 points	± 2.5 points	± 2.7 points	± 3.0 points	± 3.1 points

A	Projektnummer (101-105)	<table><tr><td></td><td></td><td></td><td></td><td></td></tr></table>								
EB74.1 A										
B	Landskod (106-107)	<table><tr><td></td><td></td></tr></table>								
EB74.1 B										
C	EB projektnummer (108-110)	<table><tr><td></td><td></td><td></td></tr></table>								
EB74.1 C										
D	Intervjunummer (löpnummer) (111-116)	<table><tr><td></td><td></td><td></td><td></td><td></td><td></td></tr></table>								
EB74.1 D										
E	ROTERAS (OBS DETTA STYR VILKA FRÅGOR SOM SEDAN STÄLLS)									
A				(117)						
B				1						
				2						
EB73.5 E										

Alternativ 28 ställs inte i SE

Alternativ 29 ställs inte i SE

Alternativ 30 ställs inte i SE

Alternativ 31 ställs inte i SE

FRÅGA ALTERNATIV 32 ENDAST PÅ ISLAND

Q1 Vilken är din nationalitet? Ange det land (eller de länder) som stämmer för dig.

(FLERA SVAR MÖJLIGA)

Belgien
Danmark
Tyskland
Grekland
Spanien
Frankrike
Irland
Italien
Luxemburg
Nederländerna
Portugal
Storbritannien (England, Skottland, Wales, Nordirland)
Österrike
Sverige
Finland
Cypern
Tjeckien

(138-171)

1,
2,
3,
4,
5,
6,
7,
8,
9,
10,
11,
12,
13,
14,
15,
16,
17,

Estland	18,
Ungern	19,
Lettland	20,
Litauen	21,
Malta	22,
Polen	23,
Slovakien	24,
Slovenien	25,
Bulgarien	26,
Rumänien	27,
	28,
	29,
	30,
	31,
	32,
Annat land (SPONTANT - AVSLUTA)	33,
Vet ej (SPONTANT)	34,

EB74.1 Q1 TREND MODIFIED

(AVSLUTA OM 'ANNAT LAND' ELLER 'VET EJ')

QA1 På det stora hela, är du mycket nöjd, ganska nöjd, ganska missnöjd eller mycket missnöjd med det liv du lever? Skulle du säga att du är...?

(LÄS UPP)

	(172)
Mycket nöjd	1
Ganska nöjd	2
Ganska missnöjd	3
Mycket missnöjd	4
Vet ej (SPONTANT)	5

EB73.5 QA1

QA2 När du träffar vänner eller släktingar, skulle du säga att ni ofta, ibland eller aldrig diskuterar...?

(ETT SVAR PER RAD)

	(LÄS UPP)	Ofta	Ibland	Aldrig	Vet ej (SPONTANT)
--	-----------	------	--------	--------	-------------------

(173)	1	Inrikespolitiska frågor	1	2	3	4
(174)	2	Politiska frågor rörande Europa	1	2	3	4
(175)	3	Lokala politiska frågor	1	2	3	4

EB73.4 QA2

QA3 När du har en stark åsikt, försöker du då övertala dina vänner, släkt eller arbetskamrater så att de håller med dig? Händer det...?

(LÄS UPP)

Ofta
Ibland
Sällan
Aldrig

(176)

- 1
- 2
- 3
- 4

Vet ej (SPONTANT)

5

EB73.4 QA3

FRÅGA INTE QA4a I CY(tcc) – CY(tcc) GÅ TILL QA4b

QA4a Hur bedömer du den nuvarande situationen för vart och ett av följande områden?

(VISA KORT MED SKALA - ETT SVAR PER RAD)

	(LÅS UPP)	Mycket bra	Ganska bra	Ganska dåligt	Mycket dåligt	Vet ej (SPONTANT)
--	-----------	------------	------------	---------------	---------------	-------------------

(177)	1	Situationen för den (NATIONALITET) ekonomin	1	2	3	4	5
(178)	2	Situationen för den europeiska ekonomin	1	2	3	4	5
(179)	3	Den ekonomiska situationen i världen	1	2	3	4	5
(180)	4	Din personliga jobbsituation	1	2	3	4	5
(181)	5	Ditt hushålls ekonomiska situation	1	2	3	4	5
(182)	6	Situationen för sysselsättningen i (VÅRT LAND)	1	2	3	4	5

EB73.5 QA2 (1+4-6) + EB73.4 QA4a (2-3) TREND MODIFIED

FRÅGA QA4b BARA I CYPERN (norra) - ÖVRIGA GÅ TILL QA5A

QA4b

(183)	1		1	2	3	4	5
(184)	2		1	2	3	4	5
(185)	3		1	2	3	4	5
(186)	4		1	2	3	4	5
(187)	5		1	2	3	4	5
(188)	6		1	2	3	4	5

EB73.4 QA4b TREND MODIFIED

FRÅGA EJ QA5a i CY(tcc) - CY(tcc) GÅ TILL QA5b

QA5a Vad har du för förväntningar inför de kommande tolv månaderna: kommer de kommande tolv månaderna att bli bättre, sämre eller oförändrade när det gäller...?

(ETT SVAR PER RAD)

	(LÄS UPP)	Bättre	Sämre	Oförändrade	Vet ej (SPONTANT)
--	-----------	--------	-------	-------------	-------------------

(189)	1	Ditt liv i allmänhet	1	2	3	4
(190)	2	Den ekonomiska situationen i (VÅRT LAND)	1	2	3	4
(191)	3	Den ekonomiska situationen i ditt hushåll	1	2	3	4
(192)	4	Arbetsmarknadssituationen i (VÅRT LAND)	1	2	3	4
(193)	5	Din egen arbetssituation	1	2	3	4
(194)	6	Den ekonomiska situationen i EU	1	2	3	4
(195)	7	Den ekonomiska situationen i världen	1	2	3	4

EB73.5 QA3 (1-5) + EB73.4 QA6a (6-7) TREND MODIFIED

FRÅGA QA5b BARA I CYPERN (norra) - ÖVRIGA GÅ TILL QA6a1

QA5b

--	--	--	--	--	--

(196)	1		1	2	3	4
	2		1	2	3	4
(197)						
	3		1	2	3	4
(198)						
	4		1	2	3	4
(199)						
(200)	5		1	2	3	4
	6		1	2	3	4
(201)						
	7		1	2	3	4
(202)						

EB73.4 QA6b TREND MODIFIED

FRÅGA INTE QA6a1 OCH QA7a1 I CY(tcc) – CY(tcc) GÅ TILL QA6b1 OCH QA7a1 ENDA TILL SPLIT A - SPLIT B GÅ TILL QA6a2

QA6a1 Vilka tycker du är de två viktigaste frågorna för (VÅRT LAND) just nu?

(VISA KORT - LÄS UPP - MAX 2 SVAR)

Brottslighet
Den ekonomiska situationen
Stigande priser/inflation
Skatter
Arbetslöshet
Terrorism
Försvars- och utrikespolitik

(203-219)

1,
2,
3,
4,
5,
6,
7,

Boende	8,
Invandring	9,
Hälso- och sjukvårdssystemet	10,
Skolväsendet	11,
Pensioner	12,
Miljön	13,
Energifrågor	14,
Annat (SPONTANT)	15,
Ingen (SPONTANT)	16,
Vet ej (SPONTANT)	17,

EB73.4 QA7a TREND MODIFIED (SPLIT ADDED)

QA7a1 Vilka är de två viktigaste frågorna för dig personligen just nu?

(VISA KORT - LÄS UPP - MAX 2 SVAR)

(220-236)

Brottslighet	1,
Den ekonomiska situationen	2,
Stigande priser/inflation	3,
Skatter	4,
Arbetslöshet	5,
Terrorism	6,
Försvars- och utrikespolitik	7,
Boende	8,
Invandring	9,
Hälso- och sjukvårdssystemet	10,
Skolväsendet	11,
Pensioner	12,

Miljön	13,
Energifrågor	14,
Annat (SPONTANT)	15,
Ingen (SPONTANT)	16,
Vet ej (SPONTANT)	17,

EB73.4 QA8a TREND MODIFIED (SPLIT ADDED)

FRÅGA INTE QA6a2 OCH QA7a2 I CYPERN (norra) GÅ TILL QA6b1 - FRÅGA QA6a2 OCH QA7a2 BARA TILL SPLIT B - SPLIT A GÅ TILL QA8

QA6a2 Vilka tycker du är de två viktigaste frågorna för (VÅRT LAND) just nu?

(VISA KORT - LÄS UPP - MAX 2 SVAR)

(237-254)

Brottslighet	1,
Den ekonomiska situationen	2,
Stigande priser/inflation	3,
Skatter	4,
Arbetslöshet	5,
Terrorism	6,
(VÅRT LANDS) externa inflytande	7,
Statsskuld	8,
Invandring	9,
Hälso- och sjukvårdssystemet	10,
Skolväsendet	11,
Pensioner	12,
Miljön	13,
Energiförsörjning	14,

Klimatförändringen	15,
Annat (SPONTANT)	16,
Ingen (SPONTANT)	17,
Vet ej (SPONTANT)	18,

NEW

QA7a2 Och vilka är de två viktigaste frågorna för dig personligen just nu?

(VISA KORT - LÄS UPP - MAX 2 SVAR)

(255-272)

Brottslighet	1,
Den ekonomiska situationen	2,
Stigande priser/inflation	3,
Skatter	4,
Arbetslöshet	5,
Terrorism	6,
(VÅRT LANDS) externa inflytande	7,
Privata skulder	8,
Invandring	9,
Hälso- och sjukvårdssystemet	10,
Skolväsendet	11,
Pensioner	12,
Miljön	13,
Energikostnader	14,
Klimatförändringen	15,
Annat (SPONTANT)	16,
Ingen (SPONTANT)	17,
Vet ej (SPONTANT)	18,

NEW

FRÅGA QA6b1 OCH QA7b1 BARA I CYPERN (norra) - ÖVRIGA GÅ TILL QA8 - FRÅGA QA6b1 OCH QA7b1 ENBART TILL SPLIT A - SPLIT B GÅ TILL QA6b2

QA6b1

(273-289)

- 1,
- 2,
- 3,
- 4,
- 5,
- 6,
- 7,
- 8,
- 9,
- 10,
- 11,
- 12,
- 13,
- 14,
- 15,
- 16,
- 17,

EB73.4 QA7b TREND MODIFIED (SPLIT ADDED)

QA7b1

(290-306)

- 1,
- 2,
- 3,
- 4,
- 5,
- 6,
- 7,
- 8,
- 9,
- 10,
- 11,
- 12,
- 13,
- 14,
- 15,
- 16,
- 17,

EB73.4 QA8b TREND MODIFIED (SPLIT ADDED)

FRÅGA QA6b2 OCH QA7b2 enbart I CYPERN (norra) - ÖVRIGA GÅ TILL QA8 - FRÅGA QA6b2 OCH QA7b2 BARA TILL SPLIT B - SPLIT A GÅ TILL QA8

QA6b2

(307-324)

1,
2,
3,
4,
5,
6,
7,
8,
9,
10,
11,
12,
13,
14,
15,
16,
17,
18,

NEW

QA7b2

(325-342)

- 1,
- 2,
- 3,
- 4,
- 5,
- 6,
- 7,
- 8,
- 9,
- 10,
- 11,
- 12,
- 13,
- 14,
- 15,
- 16,
- 17,
- 18,

NEW

(FRÅGA ALLA)

QA8 Vilka anser du är de två viktigaste frågorna som EU står inför just nu?

(VISA KORT - LÄS UPP - MAX 2 SVAR)

	(343-360)
Brottslighet	1,
Den ekonomiska situationen	2,
Stigande priser/inflation	3,
Skatter	4,
Arbetslöshet	5,
Terrorism	6,
EU:s inflytande i världen	7,
Medlemsstaternas offentliga finanser	8,
Invandring	9,
Hälso- och sjukvårdssystemet	10,
Skolväsendet	11,
Pensioner	12,
Miljön	13,
Energiförsörjning	14,
Klimatförändringen	15,
Annat (SPONTANT)	16,
Ingen (SPONTANT)	17,
Vet ej (SPONTANT)	18,

NEW

FRÅGA QA9a OCH QA10a ENBART I IS, MK, TR OCH HR - CY (norra) GÅ TILL QA9b - EU27 GÅ TILL QA10c

QA9a

(361)

1
2
3
4

EB73.4 QA9b

QA10a	
-------	--

(362)

1
2
3

EB73.4 QA10b

FRÅGA QA9b OCH QA10b ENBART I CYPERN (norra) - EU27 GÅ TILL QA10c - ÖVRIGA GÅ TILL QA11a

QA9b	
------	--

--

(363)

1
2
3
4

EB73.4 QA9c

QA10b	
-------	--

(364)

1

2

3

EB73.4 QA10c

FRÅGA QA10c ENDAST I EU27 - CY (tcc) GÅ TILL QA11b - ÖVRIGA GÅ TILL QA11a

QA10c	Med hänsyn till allt du känner till, skulle du säga att (VÅRT LAND) har tjänat på eller förlorat på att gå med i EU?
-------	--

(365)

Tjänat
Förlorat
Vet ej (SPONTANT)

1

2

3

EB73.4 QA10a

FRÅGA EJ QA11a i CY(tcc) - CY(tcc) GÅ TILL QA11b
--

--

QA11a	I dagsläget, skulle du generellt sett säga att saker går åt rätt håll eller åt fel håll i...?
-------	---

(ETT SVAR MÖJLIGT)

	(LÄS UPP)	Saker går åt rätt håll	Saker går åt fel håll	Varken det ena eller det andra (SPONTANT)	Vet ej (SPONTANT)
--	-----------	------------------------	-----------------------	---	-------------------

(366)	1	(VÅRT LAND)	1	2	3	4
(367)	2	EU	1	2	3	4

EB73.4 QA13a TREND MODIFIED

FRÅGA QA11b BARA I CYPERN (norra) - ÖVRIGA GÅ TILL QA12a

QA11b	
-------	--

--	--	--	--	--	--

(368)	1		1	2	3	4
(369)	2		1	2	3	4

EB73.4 QA13b TREND MODIFIED

(FRÅGA ALLA)

QA12a Jag skulle vilja ställa en fråga om hur mycket du litar på vissa institutioner. Vill du för var och en av följande institutioner säga om du är benägen att lita på den eller inte.

(ETT SVAR MÖJLIGT)

	(LÄS UPP)	Benägen att lita på	Inte benägen att lita på	Vet ej (SPONTANT)
(370)	1 Tidningarna	1	2	3
(371)	2 Radio	1	2	3
(372)	3 TV	1	2	3
(373)	4 Internet	1	2	3
	5 Det (NATIONALITET) rättsväsendet	1	2	3
(374)				
(375)	6 Polisen	1	2	3
(376)	7 Försvaret	1	2	3
(377)	8 Religiösa institutioner	1	2	3

EB72.4 QA10 (items 1-5, 7) + EB69.2 QA12 (item 6) + EB68.1 QA8 (item 8) TREND MODIFIED

QA12b Och vad anser du om följande institutioner? Tala om för mig om du är benägen att lita på den eller inte?

(ETT SVAR PER RAD)

	(LÄS UPP)	Benägen att lita på	Inte benägen att lita på	Vet ej (SPONTANT)
--	-----------	---------------------	--------------------------	-------------------

(378)	1	Fackföreningarna	1	2	3
(379)	2	Stora företag	1	2	3
(380)	3	Politiska partier	1	2	3
(381)	4	Den (NATIONALITET) regeringen	1	2	3
(382)	5	(VÅRT LANDS) riksdag	1	2	3
(383)	6	Europeiska unionen, EU	1	2	3
(384)	7	Förenta nationerna, FN	1	2	3
(385)	8	Små företag	1	2	3

EB73.4 QA14 (items 3-7) + EB68.1 QA8 (item 1) + EB64.2 QA7 (item 2) TREND MODIFIED

QA13	Framkallar Europeiska unionen generellt sätt en mycket positiv, ganska positiv, neutral, ganska negativ eller mycket negativ bild för dig?
------	--

(ENDAST ETT SVAR)

Mycket positiv	(386)
Ganska positiv	1
Neutral	2
Ganska negativ	3
	4

Mycket negativ	5
Vet ej (SPONTANT)	6

EB73.4 QA15

QA14 Vad betyder Europeiska unionen för dig personligen?

(VISA KORT - LÄS UPP - ROTERA UPPIFRÅN OCH NER/NERIFRÅN OCH UPP - FLERA SVAR MÖJLIGA)

	(387-402)
Fred	1,
Ekonomiskt välstånd	2,
Demokrati	3,
Socialt skydd	4,
Frihet att resa, studera och arbeta var som helst inom EU	5,
Kulturell mångfald	6,
Starkare röst i världen	7,
Euron	8,
Arbetslöshet	9,
Byråkrati	10,
Slöseri med pengar	11,
Förlust av vår kulturella identitet	12,
Ökad kriminalitet	13,
Inte tillräcklig kontroll vid de yttre gränserna	14,
Annat (SPONTANT)	15,
Vet ej (SPONTANT)	16,

EB73.4 QA16

QA15	Säg mig, för vart och ett av följande ord, om det beskriver mycket bra, ganska bra, ganska dåligt eller mycket dåligt den föreställning du har av EU.
------	---

(VISA KORT MED SKALA - ENDAST ETT SVAR PER RAD)

	(LÅS UPP)	Beskriver mycket bra	Beskriver ganska bra	Beskriver ganska dåligt	Beskriver mycket dåligt	Vet ej (SPONTANT)	
(403)	1	Modern	1	2	3	4	5
(404)	2	Demokratisk	1	2	3	4	5
(405)	3	Skyddande	1	2	3	4	5
(406)	4	Ineffektiv	1	2	3	4	5
(407)	5	Teknokratisk	1	2	3	4	5

EB70.1 QD15 TREND MODIFIED

QA16	Har du hört talas om...?
------	--------------------------

	(LÄS UPP)	Ja	Nej	Vet ej (SPONTANT)	
(408)	1	Europaparlamentet	1	2	3
(409)	2	Europeiska kommissionen	1	2	3
(410)	3	Europeiska unionens råd	1	2	3
(411)	4	Europeiska centralbanken	1	2	3

EB73.4 QA17 TREND MODIFIED

QA17	För vart och ett följande europeiska organ vill jag att du säger om du är benägen att lita på det eller inte.
------	---

(ETT SVAR MÖJLIGT)

	(LÄS UPP)	Benägen att lita på	Inte benägen att lita på	Vet ej (SPONTANT)
--	-----------	---------------------	--------------------------	-------------------

(412)	1	Europaparlamentet	1	2	3
(413)	2	Europeiska kommissionen	1	2	3
(414)	3	Europeiska unionens råd	1	2	3
(415)	4	Europeiska centralbanken	1	2	3

EB73.4 QA18 TREND MODIFIED

QA18	För vart och ett av följande påståenden om Europeiska Unionen vill jag att du talar om för mig om du tror att det är sant eller falskt.
------	---

(ETT SVAR MÖJLIGT)

	(LÄS UPP - ROTERA)	Sant	Falskt	Vet ej (SPONTANT)
--	--------------------	------	--------	-------------------

(416)	1	EU består för närvarande av 27 medlemsstater	1	2	3
(417)	2	Ledamöterna i Europaparlamentet väljs direkt av medborgarna i respektive medlemsstat	1	2	3
(418)	3	Schweiz är medlem i EU	1	2	3

EB73.4 QA19 TREND MODIFIED

QA19 Vilken är din uppfattning om följande påståenden? Vill du för vart och ett av dem säga om du är för eller emot?

(ETT SVAR MÖJLIGT)

	(LÄS UPP - ROTERA)	För	Emot	Vet ej (SPONTANT)
(419)	1 En europeisk ekonomisk och monetär union med en enda valuta, euron	1	2	3
(420)	2 En gemensam utrikespolitik för EU:s 27 medlemsstater	1	2	3
(421)	3 Ytterligare utvidgning av EU under de kommande åren till att omfatta andra länder	1	2	3
(422)	4 En gemensam försvars- och säkerhetspolitik för EU:s medlemsstater	1	2	3

EB73.4 QA20 (items 1-3) + EB70.1 QA27 (item 4) TREND MODIFIED

QA20 För vart och ett av följande länder eller territorier, skulle du vara för eller emot att det i framtiden är en del av EU?

(ETT SVAR PER RAD)

	(LÄS UPP - ROTERA)	För	Emot	Vet ej (SPONTANT)

(423)	1	Bosnien och Hercegovina	1	2	3
(424)	2	Serbien	1	2	3
(425)	3	Montenegro	1	2	3
(426)	4	Kosovo	1	2	3
(427)	5	F.d. jugoslaviska republiken Makedonien	1	2	3
(428)	6	Kroatien	1	2	3
(429)	7	Albanien	1	2	3
(430)	8	Turkiet	1	2	3
(431)	9	Ukraina	1	2	3
(432)	10	Schweiz	1	2	3
(433)	11	Norge	1	2	3
(434)	12	Island	1	2	3

EB69.2 QA44

QA21	Den europeiska integrationen har fokuserat på olika områden de senaste åren. Vilka aspekter tycker du att EU:s institutioner skall lägga tonvikt på inom de närmaste åren för att stärka Europeiska unionen i framtiden?
------	--

(VISA KORT - LÄS UPP - ROTERA - HÖGST 5 SVAR)

Den inre marknaden
Kulturpolitik
Utrikespolitik
Försvarspolitik
Invandringspolitik
Utbildningspolitik
Miljöpolitik
Energipolitik

(435-455)

1,
2,
3,
4,
5,
6,
7,
8,

Regional utvecklingspolitik	9,
Forskningspolitik	10,
Hälsopolitik	11,
Socialpolitik	12,
Brottsbekämpning	13,
Bekämpa klimatförändringarna	14,
Transportpolitik	15,
Konsumentskydd	16,
Grundläggande rättigheter för EU-medborgarna	17,
Ekonomisk politik och penningpolitik	18,
Annat (SPONTANT)	19,
Ingen (SPONTANT)	20,
Vet ej (SPONTANT)	21,

EB73.4 QA21 TREND MODIFIED

FRÅGA QA22 OCH QA23 ENDAST I EU27 - ÖVRIGA GÅ TILL QA24a

QA22	Inom vart och ett av följande områden, tycker du att beslut ska fattas av den (NATIONALITET) regeringen eller gemensamt inom EU?
------	--

(ETT SVAR PER RAD)

	(LÄS UPP - ROTERA)	(NATIONALITET) regeringen	Tillsammans med EU	Vet ej (SPONTANT)
--	--------------------	-------------------------------	-----------------------	-------------------

(456)	1	Brottsbekämpning	1	2	3
-------	---	------------------	---	---	---

(457)	2	Beskattning	1	2	3
(458)	3	Kampen mot arbetslösheten	1	2	3
(459)	4	Kampen mot terrorism	1	2	3
(460)	5	Försvar och utrikespolitik	1	2	3
(461)	6	Invandring	1	2	3
(462)	7	Utbildningsväsendet	1	2	3
(463)	8	Pensioner	1	2	3
(464)	9	Miljöskydd	1	2	3

EB73.4 QA22

QA23 Och för vart och ett av följande områden, anser du att beslut ska fattas av den (NATIONALITET) regeringen eller gemensamt inom Europeiska unionen?

(ETT SVAR PER RAD)

	(LÄS UPP - ROTERA)	(NATIONALITET) regeringen	Tillsammans med EU	Vet ej (SPONTANT)
--	--------------------	-------------------------------	-----------------------	-------------------

(465)	1	Hälsfrågor	1	2	3
(466)	2	Jordbruk och fiske	1	2	3
(467)	3	Konsumentskydd	1	2	3
(468)	4	Vetenskaplig och teknisk forskning	1	2	3
(469)	5	Stöd till regioner som står inför ekonomiska svårigheter	1	2	3
(470)	6	Energi	1	2	3
(471)	7	Transporter	1	2	3

(472)	8	Inflationsbekämpning	1	2	3
(473)	9	Ekonomisk tillväxt	1	2	3
(474)	10	Hantera den offentliga skulden	1	2	3
(475)	11	Reformer och övervakning av finanssektorn	1	2	3

EB73.4 QA23 TREND MODIFIED

FRÅGA EJ QA24a I CY(tcc) - CY (tcc) GÅ TILL QA24b

QA24a Är du benägen att instämma eller inte instämma i följande påståenden?

(ETT SVAR PER RAD)

	(LÄS UPP)	Benägen att instämma	Inte benägen att instämma	Vet ej (SPONTANT)
--	-----------	-------------------------	------------------------------	-------------------

(476)	1	Jag förstår hur EU fungerar	1	2	3
	2	Det tas bra hänsyn till (VÅRT LANDS) intressen i EU	1	2	3
(477)	3	Jag känner mig säkrare eftersom (VÅRT LAND) är medlem i EU	1	2	3
(478)					
(479)	4	Min röst räknas i EU	1	2	3
(480)	5	Min röst räknas i (VÅRT LAND)	1	2	3
(481)	6	EU:s röst räknas i världen	1	2	3

EB73.4 QA25 (items 1-2) + EB71.3 QA12a (items 4-5) + EB69.2 QA15a (item 3) TREND MODIFIED

FRÅGA QA24b ENBART I CYPERN (norra) - ÖVRIGA GÅ TILL QA25

QA24b

--

--	--	--	--	--

(482)

(483)

(484)

(485)

1		1	2	3
2		1	2	3
3		1	2	3
4		1	2	3

EB73.4 QA25 (item 1) + EB71.3 QA12b (items 2-4) TREND MODIFIED

FRÅGA QA25 ENDAST I EU27 - ÖVRIGA GÅ TILL QA26

--

QA25

Skulle du säga att du är mycket optimistisk, ganska optimistisk, ganska pessimistisk eller mycket pessimistisk över Europeiska unionens framtid?

(ENDAST ETT SVAR)

Mycket optimistisk
Ganska optimistisk
Ganska pessimistisk
Mycket pessimistisk

(486)

1
2
3
4

Vet ej (SPONTANT)

5

EB73.4 QA26

(FRÅGA ALLA)

QA26 På följande lista, vilka tre alternativ värderar du personligen högst?

(VISA KORT - LÄS UPP - MAX 3 SVAR)

(487-500)

Rättsstatsprincipen
Respekt för mänskligt liv
Mänskliga rättigheter
Individuell frihet
Demokrati
Fred
Jämlikhet
Solidaritet, stöd åt andra
Tolerans
Religion
Självförverkligande
Respekt för andra kulturer
Ingen av dessa (SPONTAN)
Vet ej (SPONTANT)

1,
2,
3,
4,
5,
6,
7,
8,
9,
10,
11,
12,
13,
14,

EB72.4 QD7

QA27 Vilka tre av följande värderingar representerar EU bäst?

(VISA KORT - LÄS UPP - MAX 3 SVAR)

(501-514)

Rättsstatsprincipen	1,
Respekt för mänskligt liv	2,
Mänskliga rättigheter	3,
Individuell frihet	4,
Demokrati	5,
Fred	6,
Jämlikhet	7,
Solidaritet, stöd åt andra	8,
Tolerans	9,
Religion	10,
Självförverkligande	11,
Respekt för andra kulturer	12,
Ingen av dessa (SPONTAN)	13,
Vet ej (SPONTANT)	14,

EB72.4 QD8

EUROPA 2020

För att ta sig ur den ekonomiska och finansiella krisen och möta nya globala utmaningar har EU tagit fram en strategi som kallas Europa 2020. Europa 2020-strategin sätter upp flera mål. Nu ska vi diskutera dem.

FRÅGA QB OCH QC ENBART I EU27 - ÖVRIGA GÅ TILL QD1

QB1	Skulle du, om du funderar över vart och ett av följande mål som EU ska uppnå fram till 2020, säga att de är för högt satta, lagom eller för lågt satta?
-----	---

(VISA KORT MED SKALA - ETT SVAR PER RAD)

	(LÄS UPP)	För högt satta	Lagom	För lågt satta	Vet ej (SPONTANT)
(535)	1 Tre av fyra män och kvinnor mellan 20 och 64 år ska ha ett jobb	1	2	3	4
(536)	2 Den andel medel som investeras i forskning och utveckling ska årligen uppgå till 3 procent av det välstånd som EU genererar.	1	2	3	4
(537)	3 Att minska EU:s växthusgasutsläpp med minst 20 procent fram till 2020 jämfört med 1990	1	2	3	4
(538)	4 Att öka andelen förnybar energi i EU med 20 procent fram till 2020	1	2	3	4
(539)	5 Att öka energieffektiviteten i EU med 20 procent fram till 2020	1	2	3	4
(540)	6 Andelen ungdomar som slutar skolan utan fullständiga kvalifikationer ska minskas till 10 procent	1	2	3	4
(541)	7 Minst 40 procent av den yngre generationen ska ha slutbetyg eller en examen	1	2	3	4

(542)	8	Antalet européer som lever under fattigdomsgränsen ska minskas med en fjärdedel fram till 2020	1	2	3	4
-------	---	--	---	---	---	---

EB73.4 QC2 TREND MODIFIED

QB2a Vad anser du att EU bör prioritera när det gäller innovation? I första hand?

(VISA KORT - LÄS UPP - ROTERA - ENDAST ETT SVAR)

(543)

Inrikta forskningen mot nya utmaningar som klimatförändringen samt energi- och resurseffektivitet	1
Uppmuntra forskare att samarbeta	2
Ge mer ekonomiskt stöd till forskning	3
Vet ej (SPONTANT)	4

NEW

QB2b Några andra?

(VISA KORT - LÄS UPP - ROTERA - FLERA SVAR MÖJLIGA)

(544-547)

Inrikta forskningen mot nya utmaningar som klimatförändringen samt energi- och resurseffektivitet	1,
Uppmuntra forskare att samarbeta	2,
Ge mer ekonomiskt stöd till forskning	3,
Vet ej (SPONTANT)	4,

NEW

QB3a Vad anser du att EU bör prioritera när det gäller unga människor? I första hand?

(VISA KORT - LÄS UPP - ROTERA - ENDAST ETT SVAR)

Uppmuntra studenter att studera i ett annat EU-land
Höja den övergripande kvaliteten på alla utbildningsnivåer
Få fler ungdomar i arbete
Vet ej (SPONTANT)

(548)

- 1
- 2
- 3
- 4

NEW

QB3b Några andra?

(VISA KORT - LÄS UPP - ROTERA - FLERA SVAR MÖJLIGA)

Uppmuntra studenter att studera i ett annat EU-land
Höja den övergripande kvaliteten på alla utbildningsnivåer
Få fler ungdomar i arbete
Vet ej (SPONTANT)

(549-552)

- 1,
- 2,
- 3,
- 4,

NEW

--

QB4a	Vad tycker du att EU bör prioritera när det gäller Internet? I första hand?
------	---

(VISA KORT - LÄS UPP - ROTERA - ENDAST ETT SVAR)
--

Utveckla fler internetjänster till medborgarna (t.ex. e-förvaltning och webbaserade hälso- och sjukvårdstjänster)
Öka konsumenternas förtroende för e-handel (köp av varor och tjänster på nätet)
Ge alla EU-medborgare tillgång till bredband
Vet ej (SPONTANT)

(553)

1

2

3

4

NEW

--

QB4b	Några andra?
------	--------------

(VISA KORT - LÄS UPP - ROTERA - FLERA SVAR MÖJLIGA)

Utveckla fler internetjänster till medborgarna (t.ex. e-förvaltning och webbaserade hälso- och sjukvårdstjänster)
Öka konsumenternas förtroende för e-handel (köp av varor och tjänster på nätet)
Ge alla EU-medborgare tillgång till bredband
Vet ej (SPONTANT)

(554-557)

1,

2,

3,

4,

NEW

--

QB5a	Vad anser du att EU bör prioritera när det gäller energi? I första hand?
------	--

(VISA KORT - LÄS UPP - ROTERA - ENDAST ETT SVAR)

(558)

Minska koldioxidutsläppen (CO2) från transportsektorn
Ge ekonomiskt stöd till små företag och hushåll så att de kan effektivisera sin energiförbrukning
Främja förnybara energikällor
Vet ej (SPONTANT)

1

2

3

4

NEW

QB5b	Några andra?
------	--------------

(VISA KORT - LÄS UPP - ROTERA - FLERA SVAR MÖJLIGA)

(559-562)

Minska koldioxidutsläppen (CO2) från transportsektorn
Ge ekonomiskt stöd till små företag och hushåll så att de kan effektivisera sin energiförbrukning
Främja förnybara energikällor
Vet ej (SPONTANT)

1,

2,

3,

4,

NEW

QB6a	Vad anser du att EU bör prioritera när det gäller industrin? I första hand?
------	---

(VISA KORT - LÄS UPP - ROTERA - ENDAST ETT SVAR)

(563)

Att förändra reglerna så att det blir lättare att starta och driva ett företag, särskilt små och medelstora företag
Omstrukturera de industrier som har problem
Fullt ut utnyttja potentialen i den gröna ekonomin (dvs. miljöteknik, återvinning, förnybar energi)
Vet ej (SPONTANT)

1
2
3
4

NEW

QB6b	Några andra?
------	--------------

(VISA KORT - LÄS UPP - ROTERA - FLERA SVAR MÖJLIGA)

(564-567)

Att förändra reglerna så att det blir lättare att starta och driva ett företag, särskilt små och medelstora företag
Omstrukturera de industrier som har problem
Fullt ut utnyttja potentialen i den gröna ekonomin (dvs. miljöteknik, återvinning, förnybar energi)
Vet ej (SPONTANT)

1,
2,
3,
4,

NEW

QB7a	Vad bör EU prioritera när det gäller arbete och kompetens? I första hand?
------	---

(VISA KORT - LÄS UPP - ROTERA - ENDAST ETT SVAR)

(568)

Att hjälpa människor att anpassa sig till nya arbetsförhållanden och eventuella karriärbyten
Att garantera människor rätten att bo och arbeta i en annan medlemsstat
Att främja utbildning och skapa utbildningstillfällen för alla i arbetsför ålder (livslångt lärande)
Vet ej (SPONTANT)

1

2

3

4

NEW

QB7b	Några andra?
------	--------------

(VISA KORT - LÄS UPP - ROTERA - FLERA SVAR MÖJLIGA)

(569-572)

Att hjälpa människor att anpassa sig till nya arbetsförhållanden och eventuella karriärbyten
Att garantera människor rätten att bo och arbeta i en annan medlemsstat
Att främja utbildning och skapa utbildningstillfällen för alla i arbetsför ålder (livslångt lärande)
Vet ej (SPONTANT)

1,

2,

3,

4,

NEW

QB8a Vad bör EU prioritera när det gäller fattigdom? I första hand?

(VISA KORT - LÄS UPP - ROTERA - ENDAST ETT SVAR)

(573)

Att tillhandahålla innovativa utbildnings- och arbetstillfällen till de mest sårbara

1

Att säkerställa ett hållbart socialt skyddssystem och pensionssystem och bättre tillgång till sjukvårdssystemet

2

Att bekämpa diskriminering och hjälpa utsatta grupper (enförälderfamiljer, äldre kvinnor, minoriteter, romer, människor med handikapp och hemlösa)

3

Vet ej (SPONTANT)

4

NEW

QB8b Några andra?

(VISA KORT - LÄS UPP - ROTERA - FLERA SVAR MÖJLIGA)

(574-577)

Att tillhandahålla innovativa utbildnings- och arbetstillfällen till de mest sårbara

1,

Att säkerställa ett hållbart socialt skyddssystem och pensionssystem och bättre tillgång till sjukvårdssystemet

2,

Att bekämpa diskriminering och hjälpa utsatta grupper (enförälderfamiljer, äldre kvinnor, minoriteter, romer, människor med handikapp och hemlösa)

3,

Vet ej (SPONTANT)

4,

NEW

QB9

Anser du, nu när du har hört talas om EU:s prioriteringar, att EU är på väg åt rätt eller fel håll för att ta sig ur krisen och möta nya globala utmaningar?

(ENDAST ETT SVAR)

(578)

Åt rätt håll

1

Åt fel håll

2

Varken eller (SPONTANT)

3

Vet ej (SPONTANT)

4

NEW

EUROPÉERNA OCH KRISEN

FRÅGA QC ENBART I EU27 - ÖVRIGA GÅ TILL QD1

QC1

Vissa analytiker menar att den ekonomiska krisens inverkan på arbetsmarknaden nu har nått sin kulmen och att situationen successivt kommer att bli bättre. Andra menar tvärtom att den kommer att förvärras ytterligare. Vilket av följande två påståenden ligger närmast din egen åsikt?

(LÄS UPP - ENDAST ETT SVAR)

(599)

Krisens inverkan på sysselsättningen har nått sin kulmen

1

Situationen kommer att förvärras ytterligare	2
Vet ej (SPONTANT)	3

EB73.4 QB1

QC2 Vilket av följande påståenden speglar bäst ditt hushålls situation?

(VISA KORT - LÄS UPP - ENDAST ETT SVAR)

(600)

Din nuvarande situation tillåter dig inte att planera för framtiden. Du lever från dag till dag.	1
Du vet vad du kommer att göra under de kommande sex månaderna.	2
Du har ett långtidsperspektiv på vad ditt hushåll kommer att göra under de närmaste 1 eller 2 åren	3
Annat	4
Vet ej (SPONTANT)	5

EB73.4 QB2

QC3 Enligt din åsikt, vilken av följande aktörer är bäst lämpad att effektivt hantera återverkningarna av den finansiella och ekonomiska krisen?

(VISA KORT - LÄS UPP - ROTERA - ENDAST ETT SVAR)

(601)

(NATIONALITET) regeringen/myndigheter	1
EU	2
USA	3

G20-länderna	4
Internationella valutafonden (IMF)	5
Annat (SPONTANT),	6
Ingen (SPONTANT)	7
Vet ej (SPONTANT)	8

EB73.4 QB3a TREND MODIFIED (SPLIT DELETED)

QC4 Säg mig i vilken grad du instämmer eller tar avstånd från följande påstående: Generellt sett har euron mildrat de negativa effekterna av den nuvarande krisen.

(ENDAST ETT SVAR)

Instämmer helt och hållet	(602) 1
Benägen att instämma	2
Inte benägen att instämma	3
Tar helt och hållet avstånd	4
Vet ej (SPONTANT)	5

EB73.4 QB5 TREND MODIFIED

QC5 Vilka tre initiativ kan förbättra EU:s ekonomi mest?

(VISA KORT - LÄS UPP - MAX 3 SVAR)

Öka antalet arbetstimmar	(603-615) 1,
--------------------------	------------------------

Förbättrad utbildning och yrkesutbildning	2,
Investeringar i forskning och innovation	3,
Göra det lättare för företag att få tillgång till krediter	4,
Göra det lättare att starta företag	5,
Effektivare energianvändning	6,
Investera i transportsektorn (motorvägar, järnvägar etc.)	7,
Investera i miljövänliga produkter och tjänster	8,
Höja pensionsåldern	9,
Minska offentliga underskott och skulder	10,
Stärka regleringen av finansmarknaderna	11,
Annat (SPONTANT)	12,
Vet ej (SPONTANT)	13,

NEW (BASED ON EB73.4 QB6)

QC6 För vart och ett av följande påstående, tala om för mig om du instämmer helt, instämmer delvis, tar delvis avstånd eller tar helt och hållet avstånd.

(VISA KORT MED SKALA - ETT SVAR PER RAD)

	(LÄS UPP)	Instämmer helt	Instämmer delvis	Tar delvis avstånd	Tar helt och hållet avstånd	Vet ej (SPONTANT)
--	-----------	----------------	------------------	--------------------	-----------------------------	-------------------

1	Vi behöver reformer som gynnar kommande generationer, även om det innebär att göra vissa uppoffringar nu	1	2	3	4	5
---	--	---	---	---	---	---

(616)

(617)	2	(VÅRT LAND) behöver reformer för att möta framtiden	1	2	3	4	5
(618)	3	EU:s medlemsländer bör samarbeta mer för att bekämpa den finansiella och ekonomiska krisen	1	2	3	4	5
(619)	4	Du är beredd att sänka din levnadsstandard nu för att säkerställa levnadsstandarden för kommande generationer	1	2	3	4	5
(620)	5	Åtgärder för att minska (VÅRT LANDS) offentliga underskott och skulder får inte bli försenade	1	2	3	4	5
(621)	6	Åtgärder för att minska (VÅRT LANDS) offentliga underskott och skulder är ingen prioritet just nu	1	2	3	4	5
(622)	7	Den ekonomisk krisen innebär att vi bör öka det offentliga underskottet för att skapa jobb	1	2	3	4	5

EB73.4 QB8 (items 1-6) + EB73.4 QB9 (item 7) TREND MODIFIED

QC7 En rad åtgärder för att hantera den nuvarande finansiella och ekonomiska krisen diskuteras i EU-institutionerna. Kan du för var och en av följande åtgärder säga om du tror att de skulle vara effektiva eller inte?

(VISA KORT MED SKALA - ETT SVAR PER RAD)

	(LÄS UPP - ROTERA)	Mycket effektiva	Ganska effektiva	Inte särskilt effektiv	Inte alls effektiva	Vet ej (SPONTANT)
--	--------------------	------------------	------------------	------------------------	---------------------	-------------------

(623)	1	Att EU spelar en mer framträdande roll när det gäller regleringen av finansiella tjänster	1	2	3	4	5
	2	Att EU bedriver en närmare tillsyn av verksamheten hos de stora finansiella koncernerna/allra viktigaste internationella finansiella koncernerna	1	2	3	4	5
	3	En starkare samordning av den ekonomiska politiken mellan alla EU:s medlemsstater	1	2	3	4	5
(624)							
(625)							

(626)	4	Att EU bedriver en närmare tillsyn när offentliga medel används för att undsätta finansiella institutioner	1	2	3	4	5
	5	En starkare samordning av den ekonomiska och finansiella politiken mellan länder i euroområdet	1	2	3	4	5
(627)							

EB73.4 QB10 TREND MODIFIED

QC8	Kan du tala om för mig, i fråga om att reformera de globala finansiella marknaderna, om du är för eller emot att EU vidtar följande åtgärder.
-----	---

(VISA KORT MED SKALA - ETT SVAR PER RAD)

	(LÅS UPP - ROTERA)	Helt för	Något för	Något emot	Helt emot	Vet ej (SPONTANT)	
(628)	1	Tuffare regler för skatteflykt och skatteparadis	1	2	3	4	5

(629)	2	Införandet av en skatt på bankernas vinster	1	2	3	4	5
(630)	3	Införandet av en skatt på finansiella transaktioner	1	2	3	4	5
(631)	4	Regleringen av löner i finanssektorn (dvs. handlarnas bonusar)	1	2	3	4	5
(632)	5	En närmare kontroll av så kallade hedgefonder	1	2	3	4	5
(633)	6	Ökad transparens på finansmarknaderna	1	2	3	4	5

NEW

QC9 Vem av följande anser du är bäst lämpad att reglera och reformera den globala finansmarknaden?

(VISA KORT - LÄS UPP -ROTERA - ENDAST ETT SVAR)

(NATIONALITET) regeringen/myndigheter	(634) 1
EU	2
USA	3
G20-länderna	4
Internationella valutafonden (IMF)	5
Annat (SPONTANT)	6
Ingen (SPONTANT)	7

Vet ej (SPONTANT)

8

NEW

QC10 Instämmer du i eller tar du avstånd från följande påståenden angående EU:s roll i ekonomin?

(VISA KORT MED SKALA - ETT SVAR PER RAD)

	(LÄS UPP)	Instämm er helt och hållet	Benägen att instämma	Inte benägen att instämma	Tar helt och hållet avstånd	Vet ej (SPONTANT)
--	-----------	-------------------------------------	-------------------------	------------------------------	--------------------------------	-------------------

(635)	1	EU borde ta en mer framträdande roll när det gäller att utveckla nya regler för den globala finansmarknaden.	1	2	3	4	5
(636)	2	EU borde vara mindre inblandad i att utveckla nya regler för de globala finansmarknaderna	1	2	3	4	5

(637)	3	EU har tillräcklig styrka och de verktyg som krävs för att försvara Europas ekonomiska intressen i världsekonomin.	1	2	3	4	5
-------	---	--	---	---	---	---	---

EB71.1 QA18 TREND MODIFIED

QC11 Skulle du säga att var och en av följande aktörer sedan början av den ekonomiska krisen och fram till nu har agerat effektivt eller inte för att bekämpa den?

(VISA KORT MED SKALA - ETT SVAR PER RAD)

	(LÄS UPP - ROTERA)	Ja, mycket effektivt	Ja, ganska effektivt	Nej, inte så effektivt	Nej, inte alls effektivt	Vet ej (SPONTANT)
--	--------------------	----------------------	----------------------	------------------------	--------------------------	-------------------

(638)	1	Europeiska unionen, EU	1	2	3	4	5
(639)	2	Den (NATIONALITET) regeringen	1	2	3	4	5
(640)	3	USA	1	2	3	4	5

NEW

INFORMATION OM EU-POLITISKA FRÅGOR

(FRÅGA ALLA)

--

QD1	Generellt, hur välinformerade anser du att människor i (VÅRT LAND) är, eller inte är, i EU-frågor?
-----	--

(LÄS UPP - ENDAST ETT SVAR)

	(661)
Mycket välinformerade	1
Ganska välinformerade	2
Inte särskilt välinformerade	3
Inte informerad alls	4
Vet ej (SPONTANT)	5

NEW (BASED ON EB68.1 QA19)

--

QD2	Och hur välinformerad anser du att du är, eller inte är, i EU-frågor?
-----	---

(LÄS UPP - ENDAST ETT SVAR)

	(662)
Mycket välinformerade	1
Ganska välinformerade	2
Inte särskilt välinformerade	3
Inte informerad alls	4
Vet ej (SPONTANT)	5

NEW (BASED ON EB67.2 QA22b)

--

QD3 Kan du tala om i vilken utsträckning du...?

(VISA KORT MED SKALA - ETT SVAR PER RAD)

	(LÄS UPP)	Varje dag eller nästan varje dag	Två eller tre gånger i veckan	Ungefär en gång i veckan	Två eller tre gånger i månaden	Mer sällan	Aldrig	Ingen tillgång till detta media (SPONTANT)	Vet ej (SPONTANT)
--	-----------	----------------------------------	-------------------------------	--------------------------	--------------------------------	------------	--------	--	-------------------

(663)	1	Tittar på tv	1	2	3	4	5	6	7	8
(664)	2	Lyssnar på radio	1	2	3	4	5	6	7	8
(665)	3	Läser tidningar och tidskrifter	1	2	3	4	5	6	7	8
(666)	4	Använder Internet	1	2	3	4	5	6	7	8
(667)	5	Använder sociala nätverk på nätet	1	2	3	4	5	6	7	8

NEW

QD4a Varifrån får du merparten av dina nyheter om EU-politiska frågor? I första hand?

(VISA KORT - LÄS UPP - ENDAST ETT SVAR)

(668)

TV
Tidningar och tidskrifter
Radio
Internet
Annat (SPONTANT)
Du är inte ute efter nyheter om EU-politiska frågor (SPONTANT)
Vet ej (SPONTANT)

1
2
3
4
5
6
7

NEW

QD4b Några andra?

(VISA KORT - LÄS UPP - FLERA SVAR MÖJLIGA)

TV
Tidningar och tidskrifter
Radio
Internet
Annat (SPONTANT)
Du är inte ute efter nyheter om EU-politiska frågor (SPONTANT)
Vet ej (SPONTANT)

(669-675)

1,
2,
3,
4,
5,
6,
7,

NEW

QD5 Vilka av följande källor använder du dig av när du söker efter information om Europeiska unionen, dess handlingsprogram, dess institutioner etc?

(VISA KORT - LÄS UPP - FLERA SVAR MÖJLIGA)

	(676-687)
Deltar i konferenser, samtal, möten	1,
Diskutera med släktingar, vänner och kolleger	2,
Dagstidningar	3,
Andra tidningar och tidskrifter	4,
TV	5,
Radio	6,
Internet	7,
Böcker, broschyrer, informationshäften	8,
Telefon (informationslinjer, Europe Direct, etc.)	9,
Annat (SPONTANT)	10,
Letar aldrig efter sådan information, inte intresserad (SPONTAN)	11,
Vet ej (SPONTANT)	12,

EB67.2 QA25

QD6 Tycker du att det rent allmänt talas för mycket, lagom eller för lite om EU i följande (NATIONALITET) medier?

(ETT SVAR PÅ VARJE RAD)

	(LÄS UPP)	För mycket	Lagom	För lite	Vet ej (SPONTANT)
--	-----------	------------	-------	----------	-------------------

(688)	1	TV	1	2	3	4
(689)	2	Radio	1	2	3	4

(690)	3	Press	1	2	3	4
(691)	4	På webbplatser	1	2	3	4

EB68.1 QC1

QD7 Tycker du att EU framställs alltför positivt, objektivt eller alltför negativt i följande (NATIONALITET) medier?

(ETT SVAR PÅ VARJE RAD)

	(LÄS UPP)	Alltför positivt	Objektivt	Alltför negativt	Vet ej (SPONTANT)
--	-----------	------------------	-----------	------------------	-------------------

(692)	1	TV	1	2	3	4
(693)	2	Radio	1	2	3	4
(694)	3	Press	1	2	3	4
(695)	4	På webbplatser	1	2	3	4

EB68.1 QC2

QD8 Kan du, om du tänker på sociala nätverk (sociala nätverk på Internet, videosidor på Internet och bloggar) tala om för mig om du instämmer helt, är benägen att instämma, inte benägen att instämma eller helt och hållet tar avstånd från vart och ett av följande uttalanden:

(VISA KORT MED SKALA - ETT SVAR PER RAD)

	(LÄS UPP - ROTERA)	Instämmer helt och hållet	Benägen att instämma	Inte benägen att instämma	Tar helt och hållet avstånd	Vet ej (SPONTANT)
--	--------------------	---------------------------	----------------------	---------------------------	-----------------------------	-------------------

(696)	1	Sociala nätverk på Internet är ett modernt sätt att hålla sig à jour med politiken	1	2	3	4	5
(697)	2	Information om politiska frågor från sociala nätverk på Internet är inte att lita på	1	2	3	4	5
(698)	3	Sociala nätverk på Internet kan få människor intresserade av politiska frågor	1	2	3	4	5
(699)	4	Sociala nätverk på Internet är ett bra sätt att få säga sin åsikt i politiska frågor	1	2	3	4	5

NEW

DEMOGRAFI

INGA FRÅGOR D1 TILL D6

D1	När det gäller politik brukar man tala om "vänster" och "höger". Var skulle du själv placera dig på den här skalan?
----	---

(VISA KORT) (FÖRESLÅ INTE - OM IP TVEKAR - LÄS UPP IGEN)

(720-721)

1 Vänst er	2	3	4	5	6	7	8	9	10 Höger
1	2	3	4	5	6	7	8	9	10

Vägrar (SPONTANT)

11

Vet ej (SPONTANT)

12

EB74.1 D1

D7 Kan du ge mig siffran för det påstående som bäst motsvarar din nuvarande situation?

(VISA KORT - LÄS UPP - ENDAST ETT SVAR)

(722-723)

GIFT ELLER OMGIFT

Lever utan barn

1

Lever med barn från det nuvarande äktenskapet

2

Lever med barn från ett tidigare äktenskap

3

Lever med barn från det nuvarande äktenskapet och ett tidigare äktenskap

4

SAMBO

Lever utan barn

5

Lever med barn från det nuvarande förhållandet

6

Lever med barn från ett tidigare förhållande	7
Lever med barn från det nuvarande förhållandet och ett tidigare förhållande	8
SINGEL	
Lever utan barn	9
Lever med barn	10
SKILD ELLER SEPARERAD	
Lever utan barn	11
Lever med barn	12
ÄNKA/ÄNKLING	
Lever utan barn	13
Lever med barn	14
Annat (SPONTANT)	15
Vägrar (SPONTANT)	16

EB74.1 D7

D8 Hur gammal var du när du slutade studera på heltid?

(OM IP FORTFARANDE STUDERAR, SKRIV '00' - OM IP SAKNAR UTBILDNING, SKRIV '98' - OM IP INTE KOMMER IHÅG, SKRIV '99')

(724-725)

--	--

EB74.1 D8

(D9 FINNS EJ)

D10 Kön

(726)

Man
Kvinna

1
2

EB74.1 D10

D11 Hur gammal är du?

(727-728)

--	--

EB74.1 D11

(D12 TILL D14 FINNS EJ)

(D15b STÄLLS ENDAST OM IP INTE FÖRVÄRVSARBETAR FÖR NÄRVARANDE - D15a = 1 TILL 4)

D15a Vilken typ av arbete/anställning/yrke har du just nu?

D15b Har du förvärvsarbetat tidigare? Vilken typ av arbete hade du senast?

	(729-730)	(731-732)
	D15a	D15b
	Nuvarande yrke	Tidigare yrke
Ej aktiva		
Hemarbetande hemmafru/hemmapappa, eller arbetssökande	1	1
Studerande	2	2
Arbetslös, eller för närvarande utan arbete	3	3
Pensionerad eller sjukpensionär	4	4
Egna företagare		

Lantbrukare	5	5
Fiskare	6	6
Egen konsult/specialist t.ex. advokat, egen läkarpraktik, revisor, arkitekt	7	7
Butiksägare, hantverkare eller liknande	8	8
Ägare/delägare av/i företag	9	9
Anställda		
Anställd konsult/specialist (t.ex. anställd läkare, advokat, revisor, arkitekt)	10	10
Företagsledande ställning, direktör eller högsta ledningen (vd, generaldirektör, annan direktör)	11	11
Annan ledande befattning t.ex. avdelningschef, lärare, tekniker	12	12
Anställd, huvudsakligen med skrivbordsarbete	13	13
Anställd med rörligt arbete, (t.ex. försäljare, chaufför...)	14	14
Anställd i servicenäringen (sjukhus, restaurang, polis, brandman...)	15	15
Arbetsledare	16	16
Specialutbildad arbetare	17	17
Arbetare, ej specialutbildad	18	18
Har aldrig förvärvsarbetat	19	19

EB74.1 D15a D15b

(D16 TILL D24 SAKNAS)

D25 Skulle du säga att du bor i ...?

(LÄS UPP)

Glesbygd eller by
En liten eller medelstor stad
En stor stad
Vet ej (SPONTANT)

(733)

1
2
3
4

EB74.1 D25

(D26 TILL D39 SAKNAS)

D40a Om du räknar med dig själv, hur många personer på 15 år eller mer bor då i ditt hushåll?

(LÄS UPP - ANTECKNA)

(734-735)

--	--

EB74.1 D40a

D40b och hur många barn under 10 år bor i ditt hushåll?

(LÄS UPP - ANTECKNA)

(736-737)

--	--

EB74.1 D40b

D40c och hur många barn på 10 till 14 år bor i ditt hushåll?

(LÄS UPP - ANTECKNA)

(738-739)

--	--

EB74.1 D40c

INGA FRÅGOR D41 OCH D42

D43a Finns det en fast telefon i hushållet?

D43b Äger du en mobiltelefon?

	(740)	(741)
	D43a	D43b
	Fast	Mobil
Ja	1	1
Nej	2	2

EB74.1 D43a D43b

INGA FRÅGOR D46 TILL D59

--

D60 Skulle du säga att du under de senaste tolv månaderna har haft problem med att betala räkningarna vid månadens slut ...?

(VISA KORT - LÄS UPP - ENDAST ETT SVAR)

	(742)
Större delen av tiden	1
Ibland	2
Nästan aldrig / Aldrig	3
Vägrar (SPONTANT)	4

EB74.1 D60

D61 På följande skala är 1 längst ned i samhället och 10 högst upp i samhället. Var på skalan skulle du placera dig själv?

(VISA KORT - ENDAST ETT SVAR)

1 Längst ned i samhället	(743-744)
2	1
3	2
4	3
5	4
6	5
7	6
8	7
9	8
10 Högst upp i samhället	9
Vägrar (SPONTANT)	10
	11

EB74.1 D61

D62 Använder du Internet ...?

(VISA KORT MED SKALA - ETT SVAR PER RAD)

	(LÄS UPP)	Varje dag eller nästan varje dag	Två eller tre gånger i veckan	Ungefär en gång i veckan	Två eller tre gånger i månaden	Mer sällan	Aldrig	Saknar Internetuppkoppling (SPONTANT)
--	-----------	----------------------------------	-------------------------------	--------------------------	--------------------------------	------------	--------	---------------------------------------

(745)	1	Hemma	1	2	3	4	5	6	7
(746)	2	På arbetet	1	2	3	4	5	6	7
(747)	3	Annan plats (skola, universitet, Internetcafé osv.)	1	2	3	4	5	6	7

EB74.1 D62

(INTERVJUPROTOKOLL)

P1 INTERVJUDATUM

(768-769)

(770-771)

DAG

MÅNAD

EB74.1 P1

P2 Tidpunkt för intervjustart

(ANGE TID I 24-TIMMARSFORMAT - ANGE TIDEN DÅ SJÄLVA INTERVJUN INLEDDES)

(772-773)

		Timma
--	--	-------

(774-775)

		Minuter
--	--	---------

EB74.1 P2

P3 Hur lång tid tog intervjun? (SKRIV MED SIFFROR)

(776-778)

		Minuter (AVRUNDA TILL HELA MINUTER - INTE TILL 5 MINUTERSINTERVALL)
--	--	---

EB74.1 P3

P4 Antal personer som var närvarande vid intervjun, inklusive intervjuaren?

(779)

Två (intervjuperson och intervjuare)	1
Tre	2
Fyra	3
Fem eller fler	4

EB74.1 P4

P5 Hur samarbetade intervjupersonen?

(780)

Mycket bra	1
Ganska bra	2
Sisådär	3
Dåligt	4

EB74.1 P5

P6 Antal invånare på orten: (LOKAL KOD - IFYLLS AV TNS GALLUP)

(LOKAL KOD)

(781-782)

--	--

EB74.1 P6

P7 Region: (LOKAL KOD - IFYLLS AV TNS GALLUP)

(LOKAL KOD)

(783-784)

--	--

EB74.1 P7

P8 Postnummer

(785-792)

--	--	--	--	--	--	--	--

EB74.1 P8

P9 Urvalspunktnummer

(793-800)

--	--	--	--	--	--	--	--

EB74.1 P9

P10 Intervjuarnummer

(801-808)

--	--	--	--	--	--	--	--

EB74.1 P10

P11	LÄMNAS BLANK
-----	--------------

(809-816)

--	--	--	--	--	--	--	--

--

STÄLLS ENBART I LU, BE, ES, FI, EE, LV, MT, TR OCH MK

P13	
-----	--

(817)

1
2
3

EB74.1 P13
