

# EUROBAROMETER 74

DE PUBLIEKE OPINIE IN DE EUROPESE UNIE

## NAJAAR 2010

### NATIONAAL RAPPORT

### NEDERLAND

Dit onderzoek is opgedragen aan en gecoördineerd door het directoraat-generaal Communicatie.

Dit rapport is geschreven voor de Vertegenwoordiging van de Europese Commissie in Nederland door TNS NIPO.

Dit document vertegenwoordigt niet de visie van de Europese Commissie. De interpretaties en meningen in dit document komen voor rekening van de auteurs.

# Inhoud

	<b>Inleiding</b>	<b>1</b>
<b>1</b>	<b>Context in Nederland</b>	<b>2</b>
<b>2</b>	<b>De nationale context</b>	<b>4</b>
2.1	Situatie in Nederland en verwachtingen voor de toekomst	4
<b>3</b>	<b>De Europese context</b>	<b>8</b>
3.1	Europa 2020	8
3.2	Europa en de weg uit de crisis	10
	<b>Conclusie</b>	<b>14</b>
	<b>Bijlagen</b>	
	Technische specificatie	
	Vragenlijst	

---

## Inleiding

De Eurobarometer is een grootschalig onderzoek dat wordt gehouden onder burgers van de 27 lidstaten van de Europese Unie en bij gelegenheid ook de vier kandidaat-lidstaten (IJsland, Kroatië, Turkije en de voormalige Joegoslavische Republiek Macedonië) en de Turks-Cypriotische gemeenschap in het gebied dat niet door de regering van de Republiek Cyprus wordt gecontroleerd. In opdracht van de Europese Commissie en sinds kort ook in overleg met het Europees Parlement wordt dit onderzoek sinds 1973 uitgevoerd. In deze peilingen wordt ingegaan op de houding van Europeanen uit de EU 27 lidstaten tegenover de ontwikkelingen in de Europese Unie in het algemeen en op de houding van de bevolking ten aanzien van de ontwikkelingen in het eigen land.

Dit rapport geeft de bevindingen weer van de Eurobarometer die gehouden is van eind oktober tot half november 2010. Voor deze meting zijn in totaal 26.723 Europese burgers geïnterviewd. De Nederlandse cijfers zijn gebaseerd op 1.040 interviews. De interviews zijn *face to face* uitgevoerd.

De technische specificaties van dit onderzoek en de vragenlijst waarop de analyse betrekking heeft, zijn als bijlagen opgenomen. De antwoorden van de Nederlandse respondenten zijn vergeleken met het gemiddelde van de 27 lidstaten van de Europese Unie. Als er sprake is van het EU27-gemiddelde, wordt het gemiddelde van deze lidstaten bedoeld.

De respondenten komen uit verschillende bevolkings-, beroeps- en leeftijdsgroepen, uit verschillende regio's van Nederland, zowel uit een stad als een dorp, hebben uiteenlopende politieke voorkeuren en een gevarieerd opleidingsniveau.

Het totale percentage komt soms uit op meer dan 100%, omdat bij de gestelde vragen soms meer antwoorden mogelijk waren. Omdat niet iedereen een antwoord kon of wilde geven, komt het totaal soms ook lager uit dan 100%. Soms veroorzaken afrondingen dat een percentage niet precies uitkomt op '100'. In andere gevallen tellen de genoemde percentages soms niet op tot '100', omdat de 'weet niet'-categorie of een andere minder relevante uitkomst niet vermeld is.

# 1 Context in Nederland

Het jaar 2010 valt als een roerig jaar te kenschetsen, maar het eindigde in relatieve rust. Vorig jaar noteerden we in dit rapport de electorale doorbraak van de Partij voor de Vrijheid (PVV), een partij die een kritische houding jegens de islam tot een van haar speerpunten heeft gemaakt. Sinds oktober 2010 is een nieuw kabinet geïnstalleerd, waarin de liberalen (VVD) en christen-democraten (CDA) zitting hebben. Dit kabinet wordt op hoofdlijnen gedoogd door de PVV, vandaar de benaming ‘gedoogregering’.

## *Politieke context*

Echter, voorafgaand aan de periode van betrekkelijke stabiliteit was Nederland lange tijd in de ban van een felle politieke strijd. In februari 2010 viel het vierde kabinet-Balkenende van CDA, PvdA en ChristenUnie na onenigheid over de steun aan een militaire missie in de Afghaanse provincie Uruzgan. Het CDA wilde de mogelijkheden voor een verlenging van de missie openhouden, de PvdA had in een eerder stadium gezegd dat een verlenging er niet in zou zitten en wilde niet van dat standpunt afwijken. Een hevige verkiezingsstrijd volgde, met een slepende formatieperiode als resultaat. Met slechts één zetel verschil won de liberale VVD de verkiezingen van de sociaal-democratische PvdA. Het CDA, sinds 2002 in landelijk opzicht de grootste partij van Nederland, leed een zwaar verlies en werd gehalveerd. Daarmee werd zij de vierde partij van Nederland, want ook de PVV haalde het CDA in zetelaantal in.

Diverse pogingen werden gedaan om een stabiele regering te vormen, maar veel opties mislukten. Besprekingen tussen de VVD, PvdA, het sociaal-liberale D66 en GroenLinks mislukten, een ‘middenkabinet’ (VVD, CDA en PvdA) bleek eveneens al snel niet haalbaar. Ook een kabinet van VVD, CDA en PVV bleek niet mogelijk. Uiteindelijk ging de VVD toch in zee met het CDA. Omdat beide partijen slechts een derde van de stemmen vertegenwoordigen, werd besloten om (net als in onder meer Denemarken het geval is) een ‘gedoogconstructie’ aan te gaan: het kabinet wordt op hoofdlijnen gesteund door de PVV, de partij die het meest explosief groeide (van 9 naar 24 zetels). De PVV levert geen bewindslieden.

Hoewel in de publieke opinie de effectiviteit van de constructie VVD en CDA met gedoogsteun van de PVV door velen in twijfel werd getrokken, bestond de indruk dat de nieuwe ploeg direct aan de slag ging. Het kabinet kreeg bij een meerderheid het voordeel van de twijfel, zo bleek onder meer uit opiniepeilingen van TNS NIPO. Vooral de als ‘energiek’ ervaren premier Rutte werd hoog gewaardeerd: zijn populariteit steeg in snel tempo.

Aan het einde van het kalenderjaar 2010 stond de coalitie in de meeste opiniepeilingen op een comfortabele meerderheid.

De daadkracht die het nieuwe kabinet wilde uitstralen, uitte zich vooral door streng asielbeleid te handhaven en wetgeving op het terrein van immigratie wetgeving aan te scherpen, belangrijke punten voor de PVV als gedoogpartner. Mede door de sterk opgelopen staatsschuld door de financiële en economische malaise, waren verregaande bezuinigingen niet uit te sluiten. Onderwijs, ontwikkelingssamenwerking, en ten dele ook de sociale zekerheid werden getroffen door bezuinigingen. Aan de andere kant werden

maatregelen met betrekking tot de rechtshandhaving en harder rijden op de snelwegen ingezet om de burger het nut en voordeel van het nieuwe kabinet Rutte te laten ervaren. Wel kwamen de eerste maatschappelijke protesten tegen het nieuwe regeringsbeleid op gang, vooral van de kant van sectoren waarop veel wordt bezuinigd, zoals de cultuursector en het hogere en bijzonder onderwijs.

De uitslag van de verkiezingen voor de Provinciale Staten (en daarmee indirect ook voor de Eerste Kamer) in maart 2011 zal cruciaal zijn wat betreft het continueren van de ingeslagen route.

#### *Economische context*

Na de economische crisis, waar ook Nederland veel last van had, laten de jaarcijfers voor het eerst weer een licht stijgende lijn zien. De werkloosheid is verder gedaald tot onder de 5%. Hoewel de bouwsector het nog steeds erg lastig heeft door de lage huizenverkoop, zijn vooral de grote multinationals weer voorzichtig positief over de winstpercentages en de verwachtingen voor de toekomst. De grote bezuinigingen die ook Nederland treffen door alle lagen van de bevolking drukken toch nog een stempel op het consumentenvertrouwen. Geluiden over de hachelijke financiële situatie van Ierland en enkele Zuid-Europese eurolanden vormden eveneens een belemmering voor een snelle terugkeer van het vertrouwen.

#### *Maatschappelijke context*

Afgezien van de eerste protesten tegen de bezuinigingen van het nieuwe kabinet, hielden in het jaar 2010 ook problemen als de Q-koorts en het proces tegen de politieke leider van de PVV, Geert Wilders, de gemoederen bezig. Wilders was aangeklaagd voor groepsbelediging van moslims en het aanzetten tot haat tegen moslims. De advocaat van Wilders, Bram Moszkowicz, slaagde er echter in de rechtbank te wraken wegens het ongeoorloofd dineren met een getuige. In 2011 zal de zaak opnieuw voorkomen.

Het jaar 2010 bracht ook het WK voetbal, een evenement dat een heftige vorm van de zogeheten oranjegekte op gang bracht. De goede prestaties van het Nederlands elftal zorgden voor een waar volksfeest, dat pas ten einde kwam nadat Nederland in de finale van Spanje verloor. De vice-wereldkampioen werd met een tocht door de Amsterdamse grachten onthaald.

## 2 De nationale context

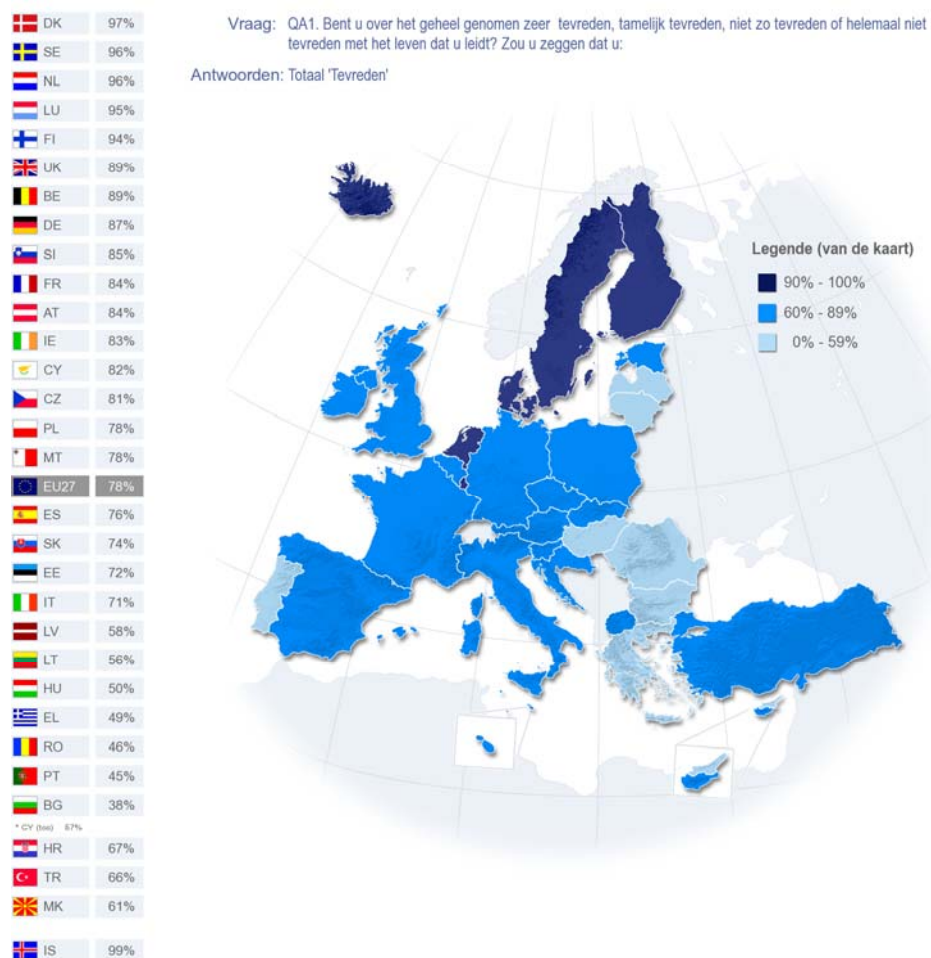
### 2.1 Situatie in Nederland en verwachtingen voor de toekomst

#### *Tevredenheid*

Net als de voorgaande jaren is maar liefst 96% van de Nederlandse bevolking tevreden of zelfs zeer tevreden over het leven dat men leidt; het hoogste gemiddelde van Europa waar gemiddeld 78% tevreden is.

Ook voor de komende twaalf maanden verwacht men met betrekking tot ‘het leven in het algemeen’ doorgaans (63%) geen grote veranderingen. Een kwart (27%) verwacht zelfs dat het leven in het algemeen *beter* zal gaan worden het komende jaar wat ongeveer overeenkomt met de verwachting van gemiddeld alle inwoners van de aangesloten lidstaten.

*Tabel 1: Nederlanders nog steeds veel meer tevreden dan Europeanen uit de lidstaten van de Europese Unie*



### *Werkgelegenheid in Nederland en eigen werksituatie*

Een beweging in de lijn van de conjunctuur zagen we de afgelopen jaren ook sterk terug in de cijfers van werkgelegenheid en werkloosheid in Nederland. Waar in 2008 nog 88% van de Nederlanders *behoorlijk of zeer positief* was over de werkgelegenheid, was dit cijfer in 2009 gedaald naar 50%.

In 2010 *beoordeelden* zes op de tien (60%) respondenten voor de Eurobarometer de werkgelegenheid in ons land tamelijk tot zeer *goed*, tegenover 54% vorig jaar. Een derde van de Nederlanders (33%) denkt dat de werkgelegenheid in eigen land dit jaar alleen maar zal toenemen. Een kwart (26%) verwacht een verslechtering, 38% denkt dat de werkgelegenheid op hetzelfde niveau zal blijven als dat het nu is.

Wat betreft de eigen werksituatie is 67% overwegend positief. In vergelijking met het jaar ervoor is dit een kleine stijging. Dat is ook zien in de rest van Europa, waar 55% de huidige situatie als goed beoordeelt. Ook met betrekking tot de toekomst is men redelijk stabiel gebleven in de verwachting die men heeft aangaande de baan zekerheid. Een stabiele helft (53%) van de bevolking denkt dat de situatie niet zal veranderen, en 22% geeft zelfs aan betere verwachtingen te hebben. In de rest van Europa is men gemiddeld ongeveer even positief (19%), terwijl 60% geen verandering verwacht.

Tevens vroegen we de respondenten of ze dachten dat het hoogtepunt van de crisis op de arbeidsmarkt al voorbij was of dat het hoogtepunt nog zou moeten komen. Een meerderheid (57%) van de Nederlanders is van mening dat we de ergste daling van werkgelegenheid al achter de rug hebben, hetgeen een stijging is van 14% ten opzichte van de vorige meting. In de rest van Europa verwacht gemiddeld echter nog bijna de helft (48%) dat we het dieptepunt nog *niet* achter de rug hebben.

### *Vertrouwen economie*

Dat de economie weer voorzichtig aan het opkrabbelen is na een diepe en zware recessie, zien we ook in andere cijfers terug: zo beoordeelt 56% de huidige economische situatie in ons land gematigd goed tot zeer goed, tegenover 52% in de vorige meting. Europeanen uit de EU-27 lidstaten in het algemeen zijn daarentegen veel negatiever over de huidige economische situatie. Hoewel iets meer respondenten positief gestemd zijn (gemiddeld 28% tegenover 23% in de vorige meting) is nog steeds 70% (gematigd) *negatief* over de huidige economische situatie.

De verwachtingen voor de komende twaalf maanden op economisch gebied zijn hetzelfde gebleven in vergelijking met de vorige meting. Zowel in Nederland als in de gemiddelde lidstaat verwacht rond de 40% van de ondervraagden geen grote veranderingen. Iets minder respondenten dan in het voorgaande jaar denken dat de situatie slechter zal gaan worden (nu 27%, vorig jaar 33%). In de gemiddelde Europese lidstaat is het aandeel somber gestemden eveneens afgenomen (van 36% naar 31%).

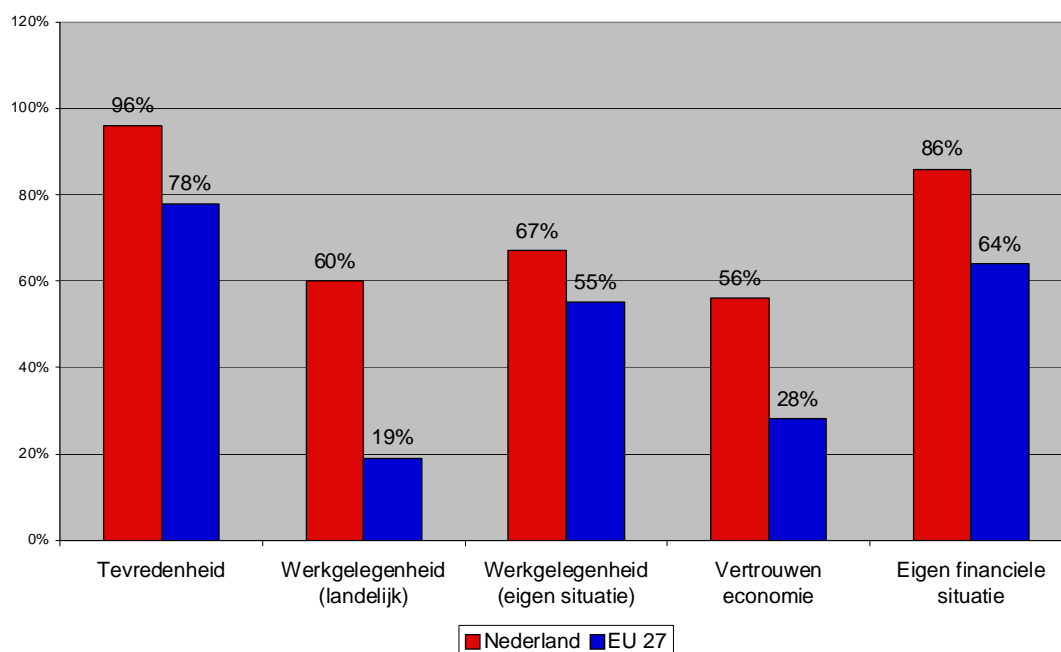
### *Eigen financiële situatie*

Een grote meerderheid (86%) van de Nederlanders beoordeelt de eigen financiële situatie als goed tot zeer goed. Net als vorig jaar, toen dit percentage nog 2% hoger lag, is dit toch beduidend meer dan het Europees gemiddelde (64%). Voor de komende twaalf maanden verwachten ook hier niet veel respondenten grote verschillen te zullen voelen. Een meerderheid (63% van de Nederlanders, 58% van de Europeanen uit de lidstaten) verwacht *geen* veranderingen in de eigen financiële situatie, tegenover exact 20% van zowel de Nederlanders als ook Europeanen uit de lidstaten die verwachten er financieel op vooruit te gaan.

---

### *1 / Werkgelegenheid blijft in de lidstaten van de EU ver achter de positieve mening van Nederlandse respondenten*

---



---

### *Interesse nationale politiek*

Nederlanders blijken in vergelijking met de rest van de Europeanen die aangesloten zijn bij de EU vrij vaak te praten over nationale politieke aangelegenheden als ze bij familie of vrienden zijn. Ruim vier op de tien (42%) Nederlanders tegenover slechts 19% van de Europeanen uit de EU-lidstaten bespreken de nationale politiek op een verjaardag of in het café. Slechts 10% van de Nederlanders (tegenover iets meer dan een kwart (26%) van de Europeanen uit de lidstaten) heeft het *nooit* over binnenlandse politiek.

### *Belangrijkste zaken*

Hoewel de Nederlander iets minder dan bij de vorige meting de economische situatie een belangrijk onderwerp vindt, wordt dit onderwerp toch nog het vaakst genoemd als we vragen naar de belangrijkste zaken die in Nederland spelen. Ook de gezondheidszorg en



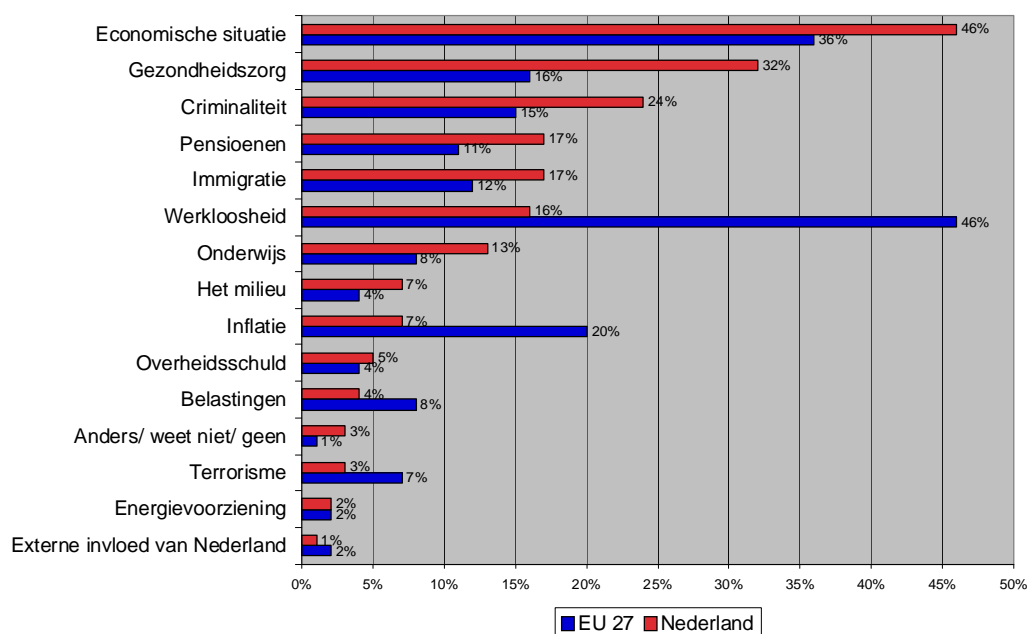
de criminaliteit worden belangrijke thema's gevonden. Opvallend is dat het immigratievraagstuk 7% *vaker* wordt genoemd, waardoor dit thema een gedeelte vierde plaats inneemt samen met het thema pensioenen. Opvallend is dat gemiddeld bijna de helft van de Europeanen werkloosheid op nummer één heeft staan van belangrijke thema's, terwijl dit thema in Nederland geen prominente rol speelt.

Met betrekking tot hun eigen leven vinden Nederlanders de gezondheidszorg het belangrijkste thema, gevolgd door economie en onderwijs. Opnieuw noemt de gemiddelde Europeaan andere thema's: inflatie en stijgende prijzen.

---

## 2 / Belangrijkste nationale onderwerpen volgens de gemiddelde Nederlander

---



## 3 De Europese context

### 3.1 Europa 2020

#### *Haalbaarheid van doelstellingen*

Om uit de financiële en economische crisis te komen en de nieuwe mondiale uitdagingen aan te gaan, heeft de Europese Unie een strategie gedefinieerd getiteld 'Europa 2020'. Deze strategie bestaat uit verschillende doelstellingen die we aan de respondenten voorlegden, waarna de vraag werd gesteld of men de doelstellingen te ambitieus, ongeveer goed of te bescheiden vond.

De eerste doelstelling behelst het streven dat drie kwart van de Europese bevolking tussen de 20 en 64 jaar een baan zou moeten hebben in 2020. Bijna zes op de tien Nederlanders (58%) vinden dit een realistische en haalbare doelstelling. Het gemiddelde percentage in de Europese Unie is ongeveer hetzelfde (59%). Een kwart van de Nederlanders vindt dit toch nog iets *te ambitieus*, en 14% vindt deze doelstelling nog wel iets *te bescheiden* gesteld.

Meer dan de helft (54%) van de respondenten uit zowel een gemiddelde van de lidstaten als in Nederland, vindt de doelstelling dat 3% van de rijkdom die ieder jaar in de EU wordt geproduceerd ieder jaar in onderzoek en ontwikkeling moet worden geïnvesteerd goed en realistisch haalbaar.

Het effectiever opwekken van duurzame energie en het beperken van broeikasgassen zijn belangrijke doelstellingen binnen 'Europa 2020'. Niet voor niets zijn maar liefst drie doelstellingen onderdeel van het vooruitstrevend energiebeleid. Ruim de helft van de Nederlandse en Europese ondervraagden vindt de doelstellingen realistisch als het gaat om de broeikasgassen met 20% te verminderen en het percentage duurzame energie en de energie-efficiëntie met 20% te hebben vergroot in 2020. Gemiddeld een kwart van de ondervraagden vindt deze doelstellingen onrealistisch gesteld en ongeveer 20% vindt de doelstellingen juist te bescheiden.

Echter, niet alle doelstellingen krijgen evenveel goedkeuring van de gemiddelde Nederlander. Twee doelstellingen betreffen onderwijs en de kenniseconomie. Hoewel de doelstelling is gesteld om het percentage jongeren dat de school zonder diploma verlaat teruggedrongen moet worden tot 10%, vindt 31% van de ondervraagde Nederlanders dit een *te bescheiden* gestelde doelstelling. 46% vindt de doelstelling *precies goed* geformuleerd.

Daarnaast: een derde (34%) van de Nederlanders vindt de doelstelling dat ten minste 40% van de jongere generatie een graad of een diploma zou moeten hebben in 2020 te laag gesteld. Bij deze stelling zien we echter een vrij grote discrepantie tussen de mening van de Nederlander en die van de gemiddelde inwoner van een Europese lidstaat, van wie slechts 15% vindt dat dit een te bescheiden gestelde doelstelling is. Ongeveer twee tiende

van de Nederlandse ondervraagden vindt de doelstellingen daarentegen te ambitieus, en minder dan de helft vindt het min of meer goed gestelde doelstellingen.

Verder: het aantal Europeanen uit de EU-lidstaten dat onder de armoedegrens leeft, zou met een kwart moeten zijn verminderd in 2020. Nederlandse respondenten vinden met 40% dit doel realistisch, terwijl 30% het doel te ambitieus vindt. Gemiddeld een kwart vindt dit doel te bescheiden gesteld. Gemiddeld bijna de helft van de lidstaatbewoners vindt deze doelstelling ongeveer goed gesteld.

#### *De beleidskeuze van de Nederlander*

Na het voorhouden van de haalbaarheidsfactor van de verschillende doelstellingen vroegen we respondenten aan de hand van verschillende aspecten welke prioriteiten ze als eerste en tweede keuze zouden kiezen.

Wat betreft *innovatie* zijn Nederlanders van mening dat onderzoek gericht op uitdagingen zoals klimaatverandering, efficiëntie van energie en hulpbronnen de belangrijkste prioriteit hebben, met een kleine voorsprong van 6% op samenwerking tussen onderzoekers. Opvallend is dat Europeanen uit de lidstaten gemiddeld 16% sneller zouden kiezen voor meer financiële steun aan onderzoek.

Van het aspect *jonge mensen* vindt men dat de eerste prioriteit zou moeten komen te liggen bij het verbeteren van de algemene kwaliteit van opleidingsniveaus. Met slechts 6%- punt minder is ook het vergroten van een kans op een baan voor jonge mensen een belangrijk doel volgens velen. Studenten aanmoedigen om in een ander EU-land te studeren, zien veel *minder* Nederlanders of Europeanen uit de EU-lidstaten als een belangrijke prioriteit. (61% minder ten opzichte van de populairste prioriteit)

Verdere internetdiensten voor burgers ontwikkelen, bijvoorbeeld door middel van E-overheid of online gezondheid, vindt men in Nederland een belangrijke prioriteit voor de EU waar het gaat om *internet*. Breedbandinternet aan alle Europese burgers beschikbaar stellen, vindt men met 4% minder daarna het belangrijkste, gevolgd door het vergroten van het online consumentenvertrouwen. Opvallend is dat in vergelijking met de andere aspecten een vrij grote groep hier voor geen van de gestelde, en dus voor andere beleidsmaatregelen zou kiezen.

Een grote meerderheid van de Nederlanders vindt het stimuleren van duurzame energiebronnen een belangrijke prioriteit waar het gaat om *energie*. Het stimuleren van efficiënter energieverbruik voor huishoudens en kleine bedrijven door financiële ondersteuning en het verlagen van de CO<sub>2</sub>-uitstoot van de transportbranche, worden even belangrijk gevonden voor een gedeelte tweede plaats met een verschil van rond de 32% met de eerste beleidskeuze.

Dat milieu en duurzaam gebruikmaken van energie ook als een belangrijke prioriteit wordt gezien waar het gaat om *industrie*, is een teken dat deze vraagstukken niet langer alleen aandacht genieten bij milieugroepen. Het optimaal gebruikmaken van kansen voor een groene economie is dan ook gekozen als de hoogste prioriteit voor dit aspect. Het

verminderen van de regeldruk voor het oprichten en draaiende houden van een bedrijf wordt met 7% verschil als tweede belangrijke kans gezien. Sectoren in moeilijkheden structureren daarentegen weer veel minder met 26%-punt verschil met het eerst gekozen doel.

De hoogste prioriteit voor de Europese Unie wat betreft *banen en vaardigheden* zou volgens Nederlanders het stimuleren van ‘levenslang leren’ moeten zijn, waarbij opleiding en trainingsmogelijkheden worden gestimuleerd.

De gemiddelde Europeaan vindt dit ook, maar vindt het helpen van mensen om zich aan te passen aan nieuwe werkomstandigheden en mogelijke carrièreverschuivingen even belangrijk. Ook in Nederland ziet men met 10% verschil het meeste heil in dit beleidsdoel. In vergelijking met de andere prioriteiten ziet bijna de helft minder ondervraagden dat de Europese Unie de rechten van mensen moet bewaken om in een ander EU-land te wonen en te werken.

Wat *armoede* betreft, vinden Nederlandse respondenten dat het bieden van innovatieve kansen voor opleiding, training en werk aan de kwetsbaarste mensen de hoogste prioriteit moet hebben voor de Europese Unie. Andersom vindt de gemiddelde Europeaan uit de EU lidstaten duurzaamheid van sociale bescherming, het pensioensysteem en een betere toegang tot gezondheidszorgsystemen waarborgen veel belangrijker. Nederlanders geven aan dit doel met 6%-punt minder de tweede prioriteit te vinden. Strijden tegen discriminatie en risicogroepen vindt men een minder belangrijke prioriteit.

#### *De beleidsrichting van de Europese Unie*

Ten slotte vroegen we waar het ging om ‘Europa 2020’ of men van mening is of de Europese Unie zich in de *goede* of juist *verkeerde* richting beweegt om uit de crisis te komen en de mondiale nieuwe uitdagingen aan te gaan. Iets meer dan de helft (53%) van de Nederlanders vindt dat de EU zich in de goede richting begeeft om de uitdagingen aan te gaan. Slechts 11% vindt dit juist een negatieve richting, terwijl de overige respondenten een andere mening hadden of niet direct konden aangeven wat zij van de beleidsrichting van de Europese Unie vonden.

### **3.2 Europa en de weg uit de crisis**

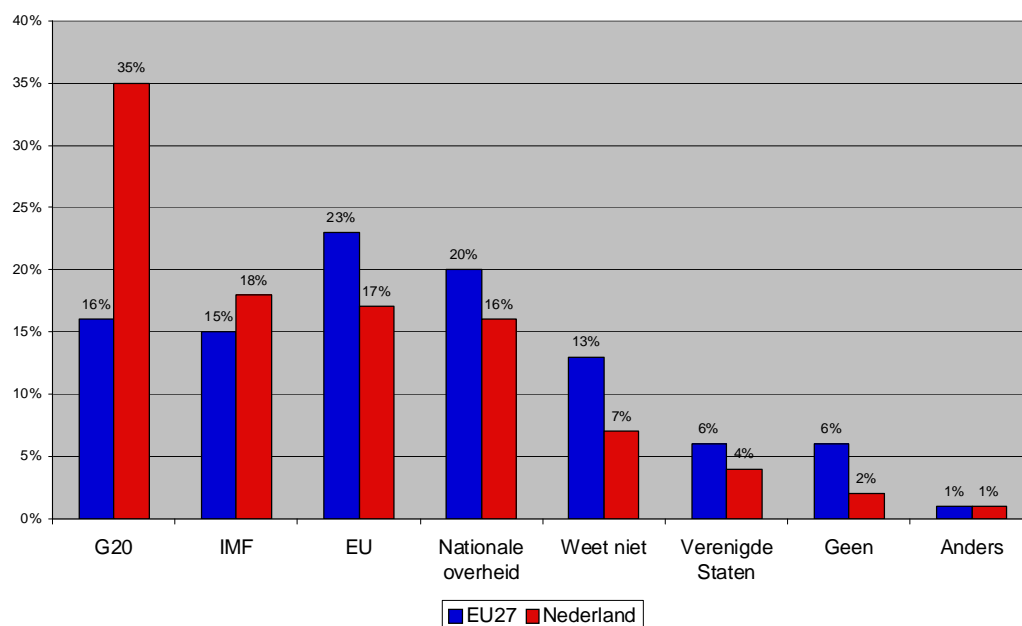
Ondanks dat de Nederlanders denken dat de ergste daling voorbij is, zijn Europeanen uit de lidstaten nog niet heel positief over de huidige stand van zaken van de Europese economie. Respectievelijk 61% en 64% van de respondenten is nog eerder tamelijk of zeer positief over de huidige economische stand van zaken. Hoewel we erbij moeten vermelden dat deze cijfers al 5% beter zijn dan we constateerden bij de vorige meting.

#### *Effectieve partij*

Veel partijen zijn betrokken bij de financieel-economische beleidsvorming. In de Eurobarometer vroegen we respondenten in welke partij ze het meeste vertrouwen stellen aangaande het effectief actie ondernemen tegen de gevolgen van de financiële en economische crisis.

Met kop en schouders steekt de G20 er bovenuit als meest effectieve partij die in staat is om actie te ondernemen om de crisis te bestrijden, aldus 35% van de Nederlandse ondervraagden. Volgens de gemiddelde Europeaan uit de lidstaten is dat juist de Europese Unie zélf (23%). De nationale overheid is zowel in Nederland zelf als in de andere EU-lidstaten met respectievelijk 16% en 20% ook een effectieve partij, net zoals het Internationaal Monetair Fonds (IMF).

### 3 / Effectieve partijen om de Europese Unie uit de crisis te loodsen



#### Verdeeldheid over effecten euro op de crisis

We zagen al eerder bij de onderwerpen die de Europeanen uit de verschillende lidstaten belangrijk vinden, dat de stijgende prijzen en inflatie bij velen bovenaan de lijst staan. Het is dan ook niet verbazingwekkend dat bijna de helft (48%) van de Europeanen in de lidstaten en toch ook 45% van de Nederlanders het niet eens is met de stelling dat de euro het effect van de huidige crisis heeft verzacht. Daar staat tegenover dat gemiddeld 39% van de respondenten uit alle EU-lidstaten en 43% van de Nederlanders het wel eens is met de stelling.

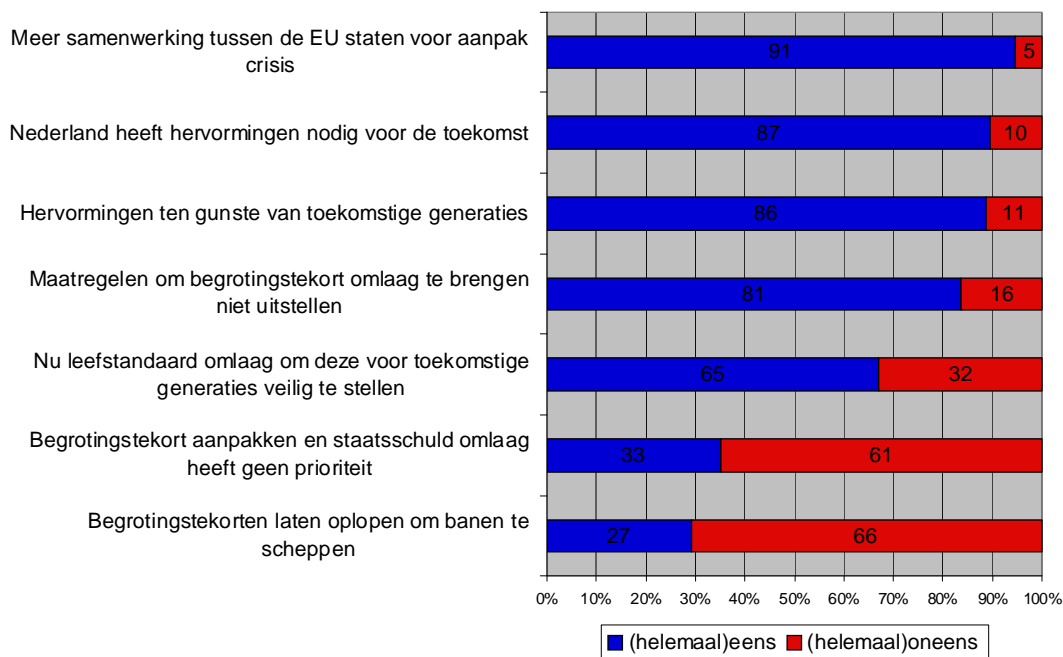
#### Uit welke concrete maatregelen kiest de respondent?

Dat er offers gebracht moeten worden om uit de economische crisis te komen, lijkt evident. Om het draagvlak voor eventuele maatregelen te peilen onder de Europese bevolking zijn stellingen voorgelegd.

Over de gehele linie zijn respondenten in de EU-lidstaten en in Nederland het in overgrote meerderheid eens met de stellingen dat hervormingen doorgevoerd moeten

worden ten gunste van de toekomstige generaties, en om Nederland bestendig te maken voor de toekomst. Meer dan drie kwart van de respondenten over alle lidstaten en 87% van de Nederlanders ziet het nut van hervormingen in en is het dus enigszins of zelfs helemaal eens met de stelling.

#### 4 | Steun voor maatregelen voor crisisaanpak groot in Nederland



Een nog groter aandeel (negen op de tien respondenten (91%)) is het enigszins of helemaal eens met de stelling dat de EU-lidstaten meer zouden moeten samenwerken om de maatregelen van de financiële en economische crisis aan te pakken.

Een merendeel van de ondervraagden in Nederland is bereid de eigen leefstandaard omlaag te brengen om de leefstandaard van toekomstige generaties veilig te stellen: 65% van de Nederlanders tegenover precies de helft van de Europeanen deelt deze bereidheid.

Gemiddeld genomen vinden acht op de tien respondenten in zowel de gehele Europese Unie als in Nederland dat maatregelen om het begrotingstekort en de staatsschuld omlaag te brengen niet mogen worden uitgesteld. Ze vinden, anders gesteld, dan ook dat de maatregelen om het begrotingstekort en de staatsschuld omlaag te brengen op dit moment te weinig prioriteit krijgen: respectievelijk 53% van respondenten gemiddeld in alle lidstaten en 61% van de Nederlanders onderschrijft dat.

Ambivalententer staat men tegenover de stelling of we om banen te scheppen het begrotingstekort moeten laten oplopen. 42% van de Europeanen is het met deze stelling

eens, een even groot aandeel (42%) is het oneens. In Nederland zelf is 66% van de respondenten het *oneens* met het op laten lopen van het begrotingstekort.

*Beleid en besluitvorming; de rol van de Europese Unie*

We vroegen met het oog op de rol van de Europese Unie bij het ontsnappen uit de crisis of de respondenten wilden aangeven in hoeverre ze het eens of oneens waren met enkele stellingen ten aanzien van de rol en bevoegdheden van de Europese Unie op economisch gebied.

Een overgrote meerderheid van de Nederlanders (85%) en Europeanen (82%) vindt dat de Europese Unie een belangrijke rol zou moeten vervullen bij het ontwikkelen van nieuwe regelgeving voor de wereldwijde financiële markt.

Andersom: 75% van de Nederlandse ondervraagden was het juist niet eens met de stelling dat de Europese Unie *minder* betrokken zou moeten zijn bij het ontwikkelen van nieuwe regels voor de mondiale financiële markten. Veel minder Europeanen uit de 27 lidstaten (52%) zijn het oneens met de stelling. Nederlanders lijken dan toch iets meer vertrouwen te hebben dan de gemiddelde Europeaan in de rol van de Europese Unie op het wereldtoneel.

Ondanks het feit dat een grote meerderheid van de Nederlanders vindt dat de Europese Unie een belangrijke rol zou moeten spelen bij het ontwikkelen van nieuwe regels voor de mondiale financiële markt, is men niet overtuigd van de effectiviteit van werktuigen die ter beschikking staan om daadwerkelijk de belangen van Europa te verdedigen in de wereldeconomie. Slechts iets meer dan de helft (54%) zegt dat de Europese Unie voldoende macht heeft om daadwerkelijk invloed uit te oefenen. Respondenten uit de gehele Europese Unie genomen zijn gemiddeld iets positiever: 63% acht de machtsmiddelen *wel* voldoende.

## Conclusie

Het afgelopen jaar stond de Europese Unie voor grote uitdagingen. Het belangrijkste doel was door een gezamenlijk optreden van alle 27 lidstaten, de gevolgen van de economische en financiële crisis zoveel mogelijk te beperken. Hoewel iedere lidstaat een eigen verantwoordelijkheid heeft bij het op orde brengen van de overheidsuitgaven, was gezamenlijk overleg met de verschillende partijen de orde van de dag.

Niet voor niets stonden de laatste waves van de Eurobarometer dan ook in het teken van de Europese Unie en ‘de weg uit de crisis’, de rol van de euro en de rol die de verschillende partijen vervulden om uit de crisis te kunnen komen. Ook de doelen voor ‘Europa 2020’ werden de respondenten voorgehouden. Hoe beoordelen de EU-burgers de doelen; realistisch, te ambitieus of niet ambitieus genoeg.

### *Economie*

In vergelijking met vorig jaar en de laatste wave zien we duidelijk een toegenomen optimisme van 5% wat betreft de mening van de respondenten over de economie. We zien dan ook dat Nederlanders op de meeste parameters optimistischer zijn over de huidige economische situatie in vergelijking met vorig jaar, en verwacht men geen grote veranderingen voor de nabije toekomst financieel gezien of qua werksituatie. Gezien de opkrabbende economie zou in theorie het vertrouwen hiermee achterblijven op de realiteit. Aan de andere kant kunnen we ook stellen dat de Nederlander behoedzaam is, (en met het oog op de geagendeerde bezuinigingen de ‘groei door het snoeien’ nog even uitstelt in de verwachtingen.)

### *De weg uit de crisis*

Met een overtuigende meerderheid vinden de Nederlandse respondenten het G20 de meest geschikte partij om de financiële en economische crisis te bezweren. De gemiddelde respondent uit de 27 lidstaten ziet de Europese Unie als belangrijkste betrouwbare partij om de crisis aan te pakken. Nederlandse respondenten zijn met 53% van mening dat de Europese Unie te weinig macht heeft om daadwerkelijk verschil te kunnen maken door een tekort aan krachtige mogelijkheden en ziet daarom eerder een belangrijke rol weggelegd voor het Internationaal Monetair Fonds

De verschillende lidstaten van de Europese Unie hebben gevoelsmatig de crisis nog niet achter zich kunnen laten, gezien de financieel-economische zorgen die er nog zijn. We zagen dit duidelijk terug in de aspecten waar de respondenten uit mochten kiezen. De *inflatie en prijzen* baren de grootste zorgen voor de persoonlijke omstandigheden bekeken over geheel de lidstaten van de Europese Unie.

### *Europa 2020*

De doelen die voor ‘Europa 2020’ gesteld zijn, werden aan de respondenten voorgelegd om aan te geven wat ze van de haalbaarheid vonden. We zien duidelijk terug dat de doelen betreffende onderwijs en arbeidsmarkt volgens het gros van de respondenten in Nederland (maar ook over de gehele Europese linie) niet scherp en ambitieus genoeg



gesteld kunnen worden. De milieudoelstellingen vonden de ondervraagden over het algemeen realistisch en haalbaar gesteld.

Bij het voorhouden van de verschillende mogelijkheden tussen beleid om het 'Europa 2020' doel te verwezenlijken bleken de sociale aspecten voor velen het meest aansprekend. Opkomen voor de zwakkeren, verantwoordelijkheid nemen voor de toekomstige generaties en effectief en duurzaam omgaan met energie waren de voorkeuren voor vele Europeanen.

#### *Toekomst*

Nederlanders zijn gematigd optimistisch voor de toekomst. Velen verwachten in ieder geval geen achteruitgang, maar stabiliteit of vooruitgang. Vertrouwen winnen door verantwoordelijkheden te nemen lijkt dan ook gewaardeerd te (gaan) worden blijkt uit het draagvlak wat bestaat voor stevige bezuinigingen op de overheidsuitgaven (tabel 3). Vooral wat betreft de toekomst voor een stabiele euro waar voor velen de toekomst van afhangt wat betreft inflatie, werk, pensioen en dus inkomen en mate van welvaart.

# Bijlagen

## Technische specificatie

From November 11<sup>th</sup> to December 1<sup>st</sup> 2010, TNS Opinion & Social, a consortium created between TNS plc and TNS opinion, carried out the STANDARD EUROBAROMETER 74, on request of the EUROPEAN COMMISSION, Directorate-General Communication, "Research and Speechwriting" unit.

The STANDARD EUROBAROMETER 74 covers the population of the respective nationalities of the European Union Member States, resident in each of the Member States and aged 15 years and over. The STANDARD EUROBAROMETER 74 has also been conducted in the four candidate countries (Croatia, Turkey, the Former Yugoslav Republic of Macedonia and Iceland) and in the Turkish Cypriot Community. In these countries, the survey covers the national population of citizens and the population of citizens of all the European Union Member States that are residents in these countries and have a sufficient command of the national languages to answer the questionnaire. The basic sample design applied in all states is a multi-stage, random (probability) one. In each country, a number of sampling points was drawn with probability proportional to population size (for a total coverage of the country) and to population density.

In order to do so, the sampling points were drawn systematically from each of the "administrative regional units", after stratification by individual unit and type of area. They thus represent the whole territory of the countries surveyed according to the EUROSTAT NUTS II (or equivalent) and according to the distribution of the resident population of the respective nationalities in terms of metropolitan, urban and rural areas. In each of the selected sampling points, a starting address was drawn, at random. Further addresses (every Nth address) were selected by standard "random route" procedures, from the initial address. In each household, the respondent was drawn, at random (following the "closest birthday rule"). All interviews were conducted face-to-face in people's homes and in the appropriate national language. As far as the data capture is concerned, CAPI (*Computer Assisted Personal Interview*) was used in those countries where this technique was available.

ABBR.	COUNTRIES	INSTITUTES	N° INTERVIEWS	FIELDWORK DATES		POPULATION 15+
BE	Belgium	TNS Dimarso	1.003	11/11/2010	01/12/2010	8.866.411
BG	Bulgaria	TNS BBSS	1.000	12/11/2010	22/11/2010	6.584.957
CZ	Czech Rep.	TNS Aisa	1.024	12/11/2010	25/11/2010	8.987.535
DK	Denmark	TNS Gallup DK	1.049	11/11/2010	27/11/2010	4.533.420
DE	Germany	TNS Infratest	1.609	12/11/2010	28/11/2010	64.545.601
EE	Estonia	Emor	1.000	12/11/2010	29/11/2010	916.000
IE	Ireland	MRBI	1.007	11/11/2010	25/11/2010	3.375.399
EL	Greece	TNS ICAP	1.000	11/11/2010	25/11/2010	8.693.566
ES	Spain	TNS Demoscopia	1.001	15/11/2010	28/11/2010	39.035.867
FR	France	TNS Sofres	1.036	12/11/2010	29/11/2010	47.620.942
IT	Italy	TNS Infratest	1.019	12/11/2010	24/11/2010	51.252.247
CY	Rep. of Cyprus	Synovate	504	11/11/2010	28/11/2010	651.400
LV	Latvia	TNS Latvia	1.003	12/11/2010	28/11/2010	1.448.719
LT	Lithuania	TNS Gallup Lithuania	1.005	12/11/2010	28/11/2010	2.849.359
LU	Luxembourg	TNS ILReS	513	11/11/2010	27/11/2010	404.907
HU	Hungary	TNS Hungary	1.031	12/11/2010	28/11/2010	8.320.614
MT	Malta	MISCO	500	12/11/2010	27/11/2010	335.476
NL	Netherlands	TNS NIPO	1.040	12/11/2010	27/11/2010	13.288.200
AT	Austria	Österreichisches Gallup-Institut	1.000	11/11/2010	28/11/2010	6.973.277
PL	Poland	TNS OBOP	1.000	12/11/2010	28/11/2010	32.306.436
PT	Portugal	TNS EUROTESTE	1.018	19/11/2010	29/11/2010	8.080.915
RO	Romania	TNS CSOP	1.001	12/11/2010	25/11/2010	18.246.731
SI	Slovenia	RM PLUS	1.004	11/11/2010	28/11/2010	1.748.308
SK	Slovakia	TNS AISA SK	1.031	12/11/2010	28/11/2010	4.549.954
FI	Finland	TNS Gallup Oy	1.005	11/11/2010	29/11/2010	4.412.321
SE	Sweden	TNS GALLUP	1.020	12/11/2010	30/11/2010	7.723.931
UK	United Kingdom	TNS UK	1.300	12/11/2010	30/11/2010	51.081.866
<b>TOTAL EU27</b>			<b>26.723</b>	<b>11/11/2010</b>	<b>01/12/2010</b>	<b>406.834.359</b>
IS	Iceland	Capacent	501	12/11/2010	29/11/2010	252.277
	Turkish					
CY(tcc)	Cypriot Community	Kadem	500	12/11/2010	28/11/2010	143.226
HR	Croatia	Puls	1.000	12/11/2010	28/11/2010	3.749.400
TR	Turkey	TNS PIAR	1.000	11/11/2010	29/11/2010	52.728.513
	Former					
MK	Yugoslav Rep. of Macedonia	TNS Brima	1.056	13/11/2010	21/11/2010	1.678.404
<b>TOTAL</b>			<b>30.780</b>	<b>11/11/2010</b>	<b>01/12/2010</b>	<b>465.386.179</b>

For each country a comparison between the sample and the universe was carried out. The Universe description was derived from Eurostat population data or from national statistics

offices. For all countries surveyed, a national weighting procedure, using marginal and intercellular weighting, was carried out based on this Universe description. In all countries, gender, age, region and size of locality were introduced in the iteration procedure. For international weighting (i.e. EU averages), TNS Opinion & Social applies the official population figures as provided by EUROSTAT or national statistic offices. The total population figures for input in this post-weighting procedure are listed above.

Readers are reminded that survey results are estimations, the accuracy of which, everything being equal, rests upon the sample size and upon the observed percentage. With samples of about 1,000 interviews, the real percentages vary within the following confidence limits:

<b>Observed percentages</b>	10% or 90%	20% or 80%	30% or 70%	40% or 60%	50%
<b>Confidence limits</b>	± 1.9 points	± 2.5 points	± 2.7 points	± 3.0 points	± 3.1 points

## Vragenlijst

A	uw studienummer					
	(101-105)					
EB74.1 A						
B	landcode					
	(106-107)					
EB74.1 B						
C	ons studienummer					
	(108-110)					
EB74.1 C						
D	interview nummer					
	(111-116)					
EB74.1 D						
E	Split ballot					
	(117)					
	A	1				
	B	2				
	EB73.5 E					
	Item 28 alleen in Turkije					
	Item 29 alleen in Kroatië					

Item 30 alleen in Cyprus (Noord)

ITEM 30 ALLEEN IN VOORMALIGE JOEGOSLAVISCHE REPUBLIEK MACEDONIË

Stel Item 32 alleen in IJsland

Q1	Wat is uw nationaliteit? Noemt u alstublieft het land, of de landen, waarvan u de nationaliteit bezit.
----	--

(MEER ANTWOORDEN MOGELIJK)

(138-171)

België	1,
Denemarken	2,
Duitsland	3,
Griekenland	4,
Spanje	5,
Frankrijk	6,
Ierland	7,
Italië	8,
Luxemburg	9,
Nederland	10,
Portugal	11,
Engeland (Groot-Brittannië, Noord-Ierland)	12,
Oostenrijk	13,
Zweden	14,
Finland	15,
Cyprus (Zuid)	16,
Tsjechië	17,
Estland	18,
Hongarije	19,
Letland	20,
Litouwen	21,
Malta	22,
Polen	23,
Slowakije	24,
Slovenië	25,
Bulgarije	26,
Roemenië	27,
	28,
	29,
	30,
	31,
	32,
Andere landen	33,
WEET NIET	34,

EB74.1 Q1 TREND MODIFIED

INDIEN ALLEEN 'EEN ANDER LAND' OF 'WEET NIET' BIJ Q1 STOP INTERVIEW

QA1 Bent u over het geheel genomen zeer tevreden, tamelijk tevreden, niet zo tevreden of helemaal niet tevreden met het leven dat u leidt? Zou u zeggen dat u:

(LEES OP)

(172)

Zeer tevreden bent	1
Tamelijk tevreden bent	2
Niet zo tevreden bent	3
Helemaal niet tevreden bent	4
Weet niet	5



EB73.5 QA1

QA2 Als u met vrienden of familie samen bent, zou u dan zeggen dat u geregeld, soms of nooit praat over ...

(EEN ANTWOORD PER LIJN)

	(LEES OP)	Geregeld	Soms	Nooit	Weet niet
--	-----------	----------	------	-------	-----------

(173)	1	Nationale politieke aangelegenheden	1	2	3	4
(174)	2	Europese politieke aangelegenheden	1	2	3	4
(175)	3	Plaatselijke politieke aangelegenheden	1	2	3	4

EB73.4 QA2

QA3 Slaagt u er wel eens in om vrienden, familie en collega's te overtuigen van iets waaraan u veel belang hecht? Gebeurt dit ...?

(LEES OP)

	(176)	
Meestal		1
Af en toe		2
Zelden		3
Nooit		4
Weet niet		5

EB73.4 QA3

NIET VRAGEN QA4a IN CY(tcc) - CY(tcc) GAAT NAAR QA4b

QA4a Hoe beoordeelt u de huidige stand van zaken op elk van de volgende gebieden?

(TOON SCHERM MET SCHAAL - ÉÉN ANTWOORD PER REGEL)

	(LEES OP)	Zeer goed	Tamelijk goed	Tamelijk slecht	Zeer slecht	Weet niet

(177)	1	De economische situatie in (ONS LAND)	1	2	3	4	5
(178)	2	De Europese economie	1	2	3	4	5
(179)	3	De economische situatie in de wereld	1	2	3	4	5
(180)	4	De situatie wat uw eigen werk betreft	1	2	3	4	5
(181)	5	De financiële situatie in uw eigen huishouden	1	2	3	4	5
(182)	6	De werkgelegenheid in (ONS LAND)	1	2	3	4	5

EB73.5 QA2 (1+4-6) + EB73.4 QA4a (2-3) TREND MODIFIED

VRAAG QA4b ALLEEN in CY(tcc) - ANDERE GA NAAR QA5a

QA4b

(183)	1		1	2	3	4	5
(184)	2		1	2	3	4	5
(185)	3		1	2	3	4	5
(186)	4		1	2	3	4	5

(187)	5		1	2	3	4	5
(188)	6		1	2	3	4	5

EB73.4 QA4b TREND MODIFIED

STEL QA5a NIET IN CY (tcc) - CY (tcc) GAAN NAAR QA5b

QA5a	Wat zijn uw verwachtingen voor de komende 12 maanden: zullen de komende 12 maanden beter, slechter of hetzelfde zijn als het gaat om ...
------	--

(ÉÉN ANTWOORD PER REGEL)

	(LEES OP)	Beter	Slechter	Hetzelfde	Weet niet
--	-----------	-------	----------	-----------	-----------

(189)	1	Uw leven in het algemeen	1	2	3	4
(190)	2	De economische situatie in (ONS LAND)	1	2	3	4
(191)	3	De financiële situatie in uw eigen huishouden	1	2	3	4
(192)	4	De werkgelegenheid in (ONS LAND)	1	2	3	4
(193)	5	De situatie wat uw eigen werk betreft	1	2	3	4
(194)	6	De economische situatie in de Europese Unie	1	2	3	4
(195)	7	De economische situatie in de wereld	1	2	3	4

EB73.5 QA3 (1-5) + EB73.4 QA6a (6-7) TREND MODIFIED

VRAAG QA5b ALLEEN IN CY(tcc) - ANDERE GA NAAR QA6a1

QA5b

(196)

1

1

2

3

4

(197)

2

1

2

3

4

(198)

3

1

2

3

4

(199)

4

1

2

3

4

(200)

5

1

2

3

4

(201)

6

1

2

3

4

(202)

7		1	2	3	4
---	--	---	---	---	---

EB73.4 QA6b TREND MODIFIED

NIET VRAGEN QA6a1 EN QA7a1 IN CY(tcc) - CY(tcc) GAAT NAAR QA6b1 - VRAAG QA6a1 EN AQ7a1 ALLEEN AAN SPLIT A - SPLIT B GA NAAR QA6a2

QA6a1 Wat zijn volgens u momenteel de twee belangrijkste zaken die in (ONS LAND) spelen?

(TOON SCHERM - LEES OP - MAXIMAAL 2 ANTWOORDEN)

(203-219)

Criminaliteit	1,
Economische situatie	2,
Stijgende prijzen/inflatie	3,
Belastingen	4,
Werkloosheid	5,
Terrorisme	6,
Defensie/buitenlandse zaken	7,
Huisvesting	8,
Immigratie	9,
Gezondheidszorg	10,
Onderwijs	11,
Pensioenen	12,
Het milieu	13,
Energie en energievoorziening	14,
Anders (SPONTAAN)	15,
Geen (SPONTAAN)	16,
Weet niet	17,

EB73.4 QA7a TREND MODIFIED (SPLIT ADDED)

--

QA7a1	Wat zijn voor u persoonlijk de twee belangrijkste zaken waar u op dit moment mee te maken hebt?
-------	---

(TOON SCHERM - LEES OP - MAXIMAAL 2 ANTWOORDEN)
---

	(220-236)
Criminaliteit	1,
Economische situatie	2,
Stijgende prijzen/inflatie	3,
Belastingen	4,
Werkloosheid	5,
Terrorisme	6,
Defensie/buitenlandse zaken	7,



(TOON SCHERM - LEES OP - MAXIMAAL 2 ANTWOORDEN)

(220-236)

Criminaliteit	1,
Economische situatie	2,
Stijgende prijzen/inflatie	3,
Belastingen	4,
Werkloosheid	5,
Terrorisme	6,
Defensie/buitenlandse zaken	7,
Huisvesting	8,
Immigratie	9,
Gezondheidszorg	10,
Onderwijs	11,
Pensioenen	12,
Het milieu	13,
Energie en energievoorziening	14,
Anders (SPONTAAN)	15,
Geen (SPONTAAN)	16,
Weet niet	17,

EB73.4 QA8a TREND MODIFIED (SPLIT ADDED)

VRAAG QA6a2 EN QA7a2 NIET IN CY(tcc) - CY(tcc) GA NAAR QA6b1 - VRAAG QA6a2 EN QA7a2 ALLEEN AAN SPLIT B - SPLIT A GA NAAR QA8

QA6a2 Wat zijn volgens u momenteel de twee belangrijkste zaken die in (ONS LAND) spelen?

(TOON SCHERM - LEES OP - MAXIMAAL 2 ANTWOORDEN MOGELIJK)

(237-254)

Criminaliteit	1,
Economische situatie	2,
Stijgende prijzen/inflatie	3,
Belastingen	4,
Werkloosheid	5,
Terrorisme	6,
Externe invloed van (ONS LAND)	7,
Overheidsschuld	8,
Immigratie	9,
Gezondheidszorg	10,
Onderwijs	11,
Pensioenen	12,
Het milieu	13,
Energievoorziening	14,
Klimaatverandering	15,
Anders (SPONTAAN)	16,
Geen (SPONTAAN)	17,
Weet niet	18,

NEW

**QA7a2** Wat zijn voor u persoonlijk de twee belangrijkste zaken waar u op dit moment mee te maken hebt?

(TOON SCHERM - LEES OP - MAXIMAAL 2 ANTWOORDEN)

(255-  
272)

Criminaliteit	1,
Economische situatie	2,
Stijgende prijzen/inflatie	3,
Belastingen	4,
Werkloosheid	5,
Terrorisme	6,
Externe invloed van (ONS LAND)	7,
Privéschulden	8,
Immigratie	9,
Gezondheidszorg	10,
Onderwijs	11,
Pensioenen	12,
Het milieu	13,
Energiekosten	14,
Klimaatverandering	15,
Anders (SPONTAAN)	16,
Geen (SPONTAAN)	17,
Weet niet	18,

NEW


VRAAG QA6b1 EN QA7b1 ALLEEN IN CY(tcc) - ANDERE GA NAAR QA8 - VRAAG QA6b1 EN QA7b1 ALLEEN AAN SPLIT A - SPLIT B GA NAAR QA6b2



QA6b1



(273-  
289)



- 1,
- 2,
- 3,
- 4,
- 5,
- 6,
- 7,
- 8,
- 9,
- 10,
- 11,
- 12,
- 13,
- 14,
- 15,
- 16,
- 17,

EB73.4 QA7b TREND MODIFIED (SPLIT ADDED)

QA7b1


(290-306)


1,  
2,  
3,  
4,  
5,  
6,  
7,  
8,  
9,  
10,  
11,  
12,  
13,  
14,  
15,  
16,  
17,


EB73.4 QA8b TREND MODIFIED (SPLIT ADDED)

VRAAG QA6b2 EN QA7b2 ALLEEN IN CY(tcc) - ANDERE GA NAAR QA8 - VRAAG  
QA6b2 EN QA7b2 ALLEEN AAN SPLIT B - SPLIT A GA NAAR QA8

QA6b2



(307-324)



1,  
2,  
3,  
4,  
5,  
6,  
7,  
8,  
9,  
10,  
11,  
12,  
13,  
14,  
15,  
16,  
17,  
18,

NEW



QA7b2



(325-

	342)
	1,
	2,
	3,
	4,
	5,
	6,
	7,
	8,
	9,
	10,
	11,
	12,
	13,
	14,
	15,
	16,
	17,
	18,

NEW

IEDEREEN

**QA8** Wat zijn volgens u de twee belangrijkste problemen waarmee de Europese Unie momenteel te maken heeft?

(TOON SCHERM - LEES OP - MAXIMAAL 2 ANTWOORDEN MOGELIJK)

(343-360)

Criminaliteit	1,
Economische situatie	2,
Stijgende prijzen/inflatie	3,
Belastingen	4,
Werkloosheid	5,
Terrorisme	6,
De invloed van de EU in de wereld	7,
De staat van de overheidsfinanciën van lidstaten	8,
Immigratie	9,
Gezondheidszorg	10,
Onderwijs	11,
Pensioenen	12,
Het milieu	13,
Energievoorziening	14,
Klimaatverandering	15,
Anders (SPONTAAN)	16,
Geen (SPONTAAN)	17,
Weet niet	18,

NEW

VRAAG QA9a EN QA10a ALLEEN IN IS, MK, TR EN HR - CY(tcc) GA NAAR QA9b - EU27 GA NAAR QA10c



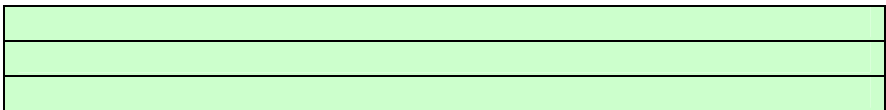
QA9a

(361)

1  
2  
3  
4

EB73.4 QA9b

QA10a




(362)

1  
2  
3


EB73.4 QA10b

VRAAG QA9b EN QA10b ALLEEN IN CY(tcc) - EU27 GA NAAR QA10c - ANDERE GA NAR QA11a

QA9b



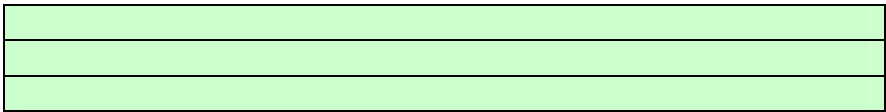
(363)



1  
2  
3  
4

EB73.4 QA9c

QA10b



(364)

1  
2  
3

EB73.4 QA10c

STEL QA10C ALLEEN IN EU27 - CY(tcc) GA NAAR QA11b - ANDERE GAAN NAAR QA11a

**QA10c** Heeft (ONS LAND) alles welbeschouwd, naar uw idee wel of geen voordeel bij zijn lidmaatschap van de Europese Unie?

**(365)**

Wel voordeel	1
Geen voordeel	2
Weet niet	3

EB73.4 QA10a

STEL QA11a NIET IN CY(tcc) - CY(tcc) GAAN NAAR QA11b

**QA11a** Zou u zeggen dat het over het algemeen de goede kant of de verkeerde kant opgaat, in ...

(EÉN ANTWOORD PER REGEL)

	(LEES OP)	Het gaat de goede kant op	Het gaat de verkeerde kant op	Geen van beide	Weet niet
--	-----------	------------------------------------	--	----------------------	--------------

<b>(366)</b>	1	(ONS LAND)	1	2	3	4
<b>(367)</b>	2	De Europese Unie	1	2	3	4

EB73.4 QA13a TREND MODIFIED

VRAAG QA11b ALLEEN IN CY(tcc) - ANDERE GA NAAR QA12a

**QA11b**

--	--	--	--	--	--

(368)  
(369)

1		1	2	3	4
2		1	2	3	4

EB73.4 QA13b TREND MODIFIED

IEDEREEN

QA12a	Ik wil u nu een vraag stellen over het vertrouwen dat u heeft in bepaalde instellingen. Zegt u mij voor elk van de volgende instellingen of u er eerder wel vertrouwen of eerder geen vertrouwen in heeft.
-------	--

(ÉÉN ANTWOORD PER REGEL)

	(LEES OP)	Eerder wel vertrouwen	Eerder geen vertrouwen	Weet niet

(370)	1	De geschreven pers	1	2	3
(371)	2	De radio	1	2	3
(372)	3	De televisie	1	2	3
(373)	4	Internet	1	2	3
	5	Justitie, het (NATIONALITEIT) rechtssysteem	1	2	3
(374)					
(375)	6	De politie	1	2	3
(376)	7	Het leger	1	2	3
(377)	8	De kerk	1	2	3

EB72.4 QA10 (items 1-5, 7) + EB69.2 QA12 (item 6) + EB68.1 QA8 (item 8) TREND  
MODIFIED

QA12b	En de volgende instituties? Vertelt u mij of u geneigd bent om deze te vertrouwen of geneigd bent deze niet te vertrouwen.
-------	--

(ÉÉN ANTWOORD PER LIJN)

	(LEES OP)	Eerder wel vertrouwen	Eerder geen vertrouwen	Weet niet
--	-----------	--------------------------	------------------------------	--------------

(378)	1	De vakbonden	1	2	3
(379)	2	Grote ondernemingen	1	2	3
(380)	3	Politieke partijen	1	2	3
	4	De (NATIONALITEIT) regering	1	2	3
(381)	5	Het (NATIONALITEIT) Parlement, de Tweede Kamer	1	2	3
(382)					
(383)	6	De Europese Unie	1	2	3
(384)	7	De Verenigde Naties	1	2	3
(385)	8	Kleine bedrijven/MKB's	1	2	3

EB73.4 QA14 (items 3-7) + EB68.1 QA8 (item 1) + EB64.2 QA7 (item 2) TREND  
MODIFIED

**QA13** Welk beeld roept de Europese Unie in het algemeen bij u op: een zeer positief beeld, een tamelijk positief beeld, een neutraal beeld, een tamelijk negatief beeld, of een zeer negatief beeld?

(LEES OP - ÉÉN ANTWOORD MOGELIJK)

**(386)**

Zeer positief	1
Tamelijk positief	2
Neutraal	3
Tamelijk negatief	4
Zeer negatief	5
Weet niet	6

EB73.4 QA15

**QA14** Wat betekent de Europese Unie voor u persoonlijk?

(TOON SCHERM - LEES OP - ROTEER VAN BOVEN NAAR BENEDEN EN VAN BENEDEN NAAR BOVEN - MEERDERE ANTWOORDEN MOGELIJK)

**(387-402)**

Vrede	1,
Economische welvaart	2,
Democratie	3,
Sociale zekerheid	4,
De vrijheid om overal in de Europese Unie te kunnen reizen, studeren en werken	5,



Culturele diversiteit	6,
Een sterkere invloed in de wereld	7,
De Euro	8,
Werkloosheid	9,
Bureaucratie	10,
Weggegooid geld	11,
Het verlies van onze culturele identiteit	12,
Meer criminaliteit	13,
Niet genoeg controles aan de grenzen met landen buiten de Europese Unie	14,
Iets anders (SPONTAAN)	15,
Weet niet	16,

EB73.4 QA16

**QA15** Kunt u mij voor elk van de volgende termen vertellen of ze zeer goed, tamelijk goed, tamelijk slecht of zeer slecht het beeld omschrijven dat u van de Europese Unie heeft

(TOON SCHERM - EÉN ANTWOORD MOGELIJK)

	(LEES OP)	Omschrijft het zeer goed	Omschrijft het tamelijk goed	Omschrijft het tamelijk slecht	Omschrijft het zeer slecht	Weet niet
--	-----------	--------------------------------	---------------------------------------	---	----------------------------------	--------------

(403)	1	Modern	1	2	3	4	5
(404)	2	Democratisch	1	2	3	4	5
(405)	3	Beschermend	1	2	3	4	5
(406)	4	Inefficiënt	1	2	3	4	5
(407)	5	Technocratisch	1	2	3	4	5

EB70.1 QD15 TREND MODIFIED

**QA16** Heeft u wel eens iets gehoord over.....?

	(LEES OP)	Ja	Nee	Weet niet
--	-----------	----	-----	--------------

(408)	1	Het Europees Parlement	1	2	3
-------	---	------------------------	---	---	---

(409)	2	De Europese Commissie	1	2	3
(410)	3	De Raad van de Europese Unie (Raad van Ministers)	1	2	3
(411)	4	De Europese Centrale Bank	1	2	3

EB73.4 QA17 TREND MODIFIED

QA17	Kunt u mij voor elk van de volgende Europese instellingen zeggen of u er eerder wel vertrouwen of eerder geen vertrouwen in heeft?
------	--

(ÉÉN ANTWOORD PER REGEL)

	(LEES OP)	Eerder wel vertrouwen	Eerder geen vertrouwen	Weet niet
--	-----------	--------------------------	------------------------------	--------------

(412)	1	Het Europees Parlement	1	2	3
(413)	2	De Europese Commissie	1	2	3
(414)	3	De Raad van de Europese Unie (Raad van Ministers)	1	2	3
(415)	4	De Europese Centrale Bank	1	2	3

EB73.4 QA18 TREND MODIFIED

--

QA18	Kunt u van elk van de volgende stellingen over de Europese Unie zeggen of u denkt dat het juist of onjuist is?
------	--

(ÉÉN ANTWOORD PER REGEL)

	(ROTEER)	Juist	Onjuist	Weet niet
--	----------	-------	---------	--------------

(416)	1	De Europese Unie bestaat momenteel uit 27 lidstaten.	1	2	3
(417)	2	De leden van het Europees Parlement worden rechtstreeks gekozen door de burgers van iedere lidstaat.	1	2	3
(418)	3	Zwitserland is lid van de Europese Unie	1	2	3

EB73.4 QA19 TREND MODIFIED

QA19

Hoe denkt u over elk van de volgende voorstellen? Wilt u mij voor elk voorstel zeggen of u er vóór of tegen bent.

(ÉÉN ANTWOORD PER REGEL)

	(ROTEER)	Voor	Tegen	Weet niet
--	----------	------	-------	-----------

(419)	1	Een Europese economie en monetaire unie met één munteenheid, de euro	1	2	3
(420)	2	Een gemeenschappelijke buitenlandse politiek van de 27 Europese lidstaten	1	2	3
(421)	3	Verdergaande uitbreiding van de Europese Unie teneinde andere landen in de toekomst deel te laten nemen.	1	2	3
(422)	4	Een gemeenschappelijke defensie- en veiligheidspolitik van de Europese lidstaten.	1	2	3

EB73.4 QA20 (items 1-3 ) + EB70.1 QA27 (item 4) TREND MODIFIED

QA20	Kunt u voor elk van de volgende landen en territoria aangeven of u voor of tegen hun toetreding tot de Europese Unie bent?
------	--

(ÉÉN ANTWOORD PER LIJN)

	(LEES OP -ROTEER)	Voor	Tegen	Weet niet
--	-------------------	------	-------	-----------

(423)	1	Bosnië en Herzegovina	1	2	3
(424)	2	Servië	1	2	3
(425)	3	Montenegro	1	2	3
(426)	4	Kosovo	1	2	3
(427)	5	De Voormalige Joegoslavische republiek Macedonië	1	2	3
(428)	6	Kroatië	1	2	3

(429)	7	Albanië	1	2	3
(430)	8	Turkije	1	2	3
(431)	9	Oekraïne	1	2	3
(432)	10	Zwitserland	1	2	3
(433)	11	Noorwegen	1	2	3
(434)	12	IJsland	1	2	3

EB69.2 QA44

QA21	Europese eenwording heeft zich de afgelopen jaren op verschillende zaken geconcentreerd. Op welke zaken zouden de Europese instellingen volgens u de komende jaren de nadruk moeten leggen om de Europese Unie in de toekomst te versterken?
------	--

(TOON SCHERM - LEES OP - ROTEER - MAX. 5 ANTWOORDEN MOGELIJK)

(435-455)

De interne markt	1,
Cultuurbeleid	2,
Buitenlands beleid	3,
Defensie	4,
Immigratiebeleid	5,
Onderwijsbeleid	6,
Milieubeleid	7,
Energiebeleid	8,
Regionaal ontwikkelingsbeleid	9,
Wetenschappelijk onderzoeksbeleid	10,
Gezondheidsbeleid	11,
Sociaal beleid	12,
Bestrijden van criminaliteit	13,
De strijd tegen klimaatverandering	14,
Transportbeleid	15,
Consumentenbescherming	16,
Fundamentele rechten van burgers van de Europese Unie	17,
Economisch en monetair beleid	18,
Anders (SPONTAAN)	19,
Geen van deze (SPONTAAN)	20,
Weet niet	21,

EB73.4 QA21 TREND MODIFIED

STEL QA22 EN QA23 ALLEEN IN EU27 - ANDEREN GAAN NAAR QA24a



QA22	Kunt u mij voor elk van de volgende gebieden zeggen of u vindt dat beslissingen genomen moeten worden door de (NATIONALITEIT) regering, of binnen de Europese Unie?
------	---

(EÉN ANTWOORD PER LIJN)

	(LEES OP - ROTEER)	(NATIONALITEIT) regering	Binnen de Europese Unie	Weet niet

(456)	1	Bestrijden van criminaliteit	1	2	3
(457)	2	Belastingen	1	2	3
(458)	3	Bestrijden van de werkloosheid	1	2	3
(459)	4	Bestrijden van terrorisme	1	2	3
(460)	5	Defensie en Buitenlandse Zaken	1	2	3
(461)	6	Immigratie	1	2	3
(462)	7	Onderwijssysteem	1	2	3
(463)	8	Pensioenen	1	2	3
(464)	9	Beschermen van het milieu	1	2	3

EB73.4 QA22

QA23	Kunt u voor elk van de volgende terreinen aangeven of u van mening bent dat beslissingen genomen moeten worden door de (NATIONALITEIT) regering of gezamenlijk binnen de Europese Unie?
------	---

(EÉN ANTWOORD PER LIJN)

	(LEES OP - ROTEER)	(NATIONALITEIT) regering	Gezamenlijk binnen de Europese Unie	Weet niet
--	--------------------	-----------------------------	--	--------------

(465)	1	Gezondheid	1	2	3
(466)	2	Landbouw en visserij	1	2	3
(467)	3	Bescherming van de consument	1	2	3
(468)	4	Wetenschappelijk en technologisch onderzoek	1	2	3
(469)	5	Steun aan gebieden die economische problemen hebben	1	2	3
(470)	6	Energie	1	2	3
(471)	7	Vervoer	1	2	3

(472)	8	Bestrijden van inflatie	1	2	3
(473)	9	Economische groei	1	2	3
(474)	10	Overheidsschuld aanpakken	1	2	3
(475)	11	Hervorming en supervisie van de financiële sector	1	2	3

EB73.4 QA23 TREND MODIFIED

STEL NIET QA24a IN CY(tcc) - CY(tcc) GA NAAR QA24b

QA24a Wilt u mij voor elke uitspraak zeggen of u het eerder eens of oneens bent?

(ÉÉN ANTWOORD PER LIJN)

	(LEES OP)	Eerder eens	Eerder oneens	Weet niet
--	-----------	-------------	---------------	-----------

(476)	1	Ik begrijp hoe de Europese Unie werkt	1	2	3
	2	Met de belangen van (ONS LAND) wordt goed rekening gehouden in de Europese Unie	1	2	3
(477)	3	Ik voel me veiliger omdat (ONS LAND) lid is van de Europese Unie.	1	2	3
(478)	4	Mijn stem telt mee in de Europese Unie.	1	2	3
(479)	5	Mijn stem telt mee in (ONS LAND)	1	2	3
(480)	6	De stem van de EU telt mee in de wereld	1	2	3

EB73.4 QA25 (items 1-2) + EB71.3 QA12a (items 4-5) + EB69.2 QA15a (item 3) TREND MODIFIED

VRAAG QA24b ALLEEN IN CY(tcc) - ANDERE GA NAAR QA25

QA24b

--	--	--	--	--

(482)	1		1	2	3
-------	---	--	---	---	---

(483)	2		1	2	3
(484)	3		1	2	3
(485)	4		1	2	3

EB73.4 QA25 (item 1) + EB71.3 QA12b (items 2-4) TREND MODIFIED

VRAAG QA25 ALLEEN IN EU27 - ANDEREN GAAN DOOR NAAR QA26

QA25	Zou u zeggen dat u heel erg optimistisch, tamelijk optimistisch, tamelijk pessimistisch of heel erg pessimistisch bent over de toekomst van de Europese Unie...?
------	--

(ÉÉN ANTWOORD MOGELIJK)

(486)

Heel erg optimistisch	1
Tamelijk optimistisch	2
Tamelijk pessimistisch	3
Heel erg pessimistisch	4
Weet niet	5

EB73.4 QA26

IEDEREEN

QA26 Van de volgende lijst met waarden, welke drie zijn voor u persoonlijk het belangrijkste?

(LEES OP - TOON SCHERM - MAXIMAAL 3 ANTWOORDEN)

(487-500)

De wetgeving	1,
Respect voor menselijk leven	2,
Mensenrechten	3,
Individuele vrijheid	4,
Democratie	5,
Vrede	6,
Gelijkheid	7,
Solidariteit, steun aan anderen	8,
Tolerantie	9,
Godsdienst	10,
Zelfontplooiing	11,
Respect voor andere culturen	12,
Geen van deze (SPONTAAN)	13,
Weet niet	14,

EB72.4 QD7

QA27 En van de volgende lijst met waarden, welke drie worden het beste vertegenwoordigd door de Europese Unie?

(LEES OP - TOON SCHERM - MAXIMAAL 3 ANTWOORDEN)

	(501-514)
De wetgeving	1,
Respect voor menselijk leven	2,
Mensenrechten	3,
Individuele vrijheid	4,
Democratie	5,
Vrede	6,
Gelijkheid	7,
Solidariteit, steun aan anderen	8,
Tolerantie	9,
Godsdienst	10,
Zelfontplooiing	11,
Respect voor andere culturen	12,
Geen van deze (SPONTAAN)	13,
Weet niet	14,

EB72.4 QD8

EUROPA 2020

Om uit de financiële en economische crisis te komen en de nieuwe mondiale uitdagingen aan te gaan, heeft de Europese Unie een strategie gedefinieerd, getiteld "Europa 2020". Europa 2020 heeft verschillende doelstellingen. Laten we deze nu bespreken.

VRAG QB EN QC ALLEEN IN EU27 - ANDERE GA NAAR QD1

**QB1** Als u denkt aan elk van de volgende doelstellingen die in 2020 in de Europese Unie moeten zijn bereikt, zou u zeggen dat deze te ambitieus, ongeveer goed of te bescheiden is?

(TOON SCHERM MET SCHAAL - ÉÉN ANTWOORD PER REGEL)

	(LEES OP)	Te ambitieuus	Ongeveer goed	Te bescheiden	Weet niet
--	-----------	------------------	------------------	------------------	--------------

(535)	1	Driekwart van de mannen en vrouwen tussen de 20 en 64 jaar zou een baan moeten hebben	1	2	3	4
	2	Het percentage fondsen dat in onderzoek en ontwikkeling wordt geïnvesteerd zou 3% van de rijkdom die ieder jaar in de EU wordt geproduceerd moeten bedragen	1	2	3	4
(536)						



(537)	3	De uitstoot van broeikasgassen in de EU met ten minste 20% zijn verminderd in 2020 in vergelijking met 1990	1	2	3	4
(538)	4	Het percentage duurzame energie in de EU met 20% hebben vergroot in 2020	1	2	3	4
(539)	5	De energie-efficiëntie in de EU in 2020 met 20% hebben vergroot	1	2	3	4
(540)	6	Het percentage jongeren dat de school zonder diploma verlaat, moet afnemen tot 10%	1	2	3	4
(541)	7	Ten minste 40% van de jongere generatie zou een graad of een diploma moeten hebben	1	2	3	4
(542)	8	Het aantal Europeanen dat onder de armoedegrens leeft zou met een kwart moeten zijn verminderd in 2020	1	2	3	4

EB73.4 QC2 TREND MODIFIED

**QB2a** Als u denkt aan innovatie, wat zou volgens u de prioriteit voor de EU moeten zijn? Als eerste?

(TOON SCHERM - LEES OP - ROTEER - ÉÉN ANTWOORD MOGELIJK)

(543)

Onderzoek gaan richten op nieuwe uitdagingen, zoals klimaatverandering, efficiëntie van energie en efficiëntie van hulpbronnen

1

Samenwerking tussen onderzoekers aanmoedigen

2

Meer financiële steun aan onderzoek geven.

3

Weet niet

4

NEW

**QB2b** En daarna?

(LEES OP - TOON SCHERM - ROTEER - MEER ANTWOORDEN MOGELIJK)

(544-547)

Onderzoek gaan richten op nieuwe uitdagingen, zoals klimaatverandering, efficiëntie van energie en efficiëntie van hulpbronnen

1,

Samenwerking tussen onderzoekers aanmoedigen

2,

Meer financiële steun aan onderzoek geven.

3,

Weet niet

4,

NEW

**QB3a** Als u denkt aan jonge mensen, wat zou volgens u de prioriteit van de EU moeten zijn? Als eerste?

(TOON SCHERM - LEES OP - ROTEER - ÉÉN ANTWOORD MOGELIJK)

(548)

Studenten aanmoedigen om in een ander EU-land te studeren	1
De algemene kwaliteit van alle opleidingsniveaus verbeteren	2
Meer jonge mensen aan een baan helpen	3
Weet niet	4

NEW

**QB3b** En nog andere criteria?

(LEES OP - TOON SCHERM - ROTEER - MEER ANTWOORDEN MOGELIJK)

(549-552)

Studenten aanmoedigen om in een ander EU-land te studeren	1,
De algemene kwaliteit van alle opleidingsniveaus verbeteren	2,
Meer jonge mensen aan een baan helpen	3,
Weet niet	4,

NEW

**QB4a** Als u denkt aan het internet, wat zou volgens u de prioriteit van de EU moeten zijn? Als eerste?

(TOON SCHERM - LEES OP - ROTEER - ÉÉN ANTWOORD MOGELIJK)

(553)

Verdere internetdiensten voor de burgers ontwikkelen (bijv. E-overheid, online gezondheid)	1
Het consumentenvertrouwen in e-commerce vergroten (goederen en diensten online kopen)	2
Breedbandtoegang aan alle Europese burgers beschikbaar stellen	3
Weet niet	4

NEW

QB4b En nog andere criteria?

(LEES OP - TOON SCHERM - ROTEER - MEER ANTWOORDEN MOGELIJK)

(554-557)

Verdere internetdiensten voor de burgers ontwikkelen (bijv. E-overheid, online gezondheid)	1,
Het consumentenvertrouwen in e-commerce vergroten (goederen en diensten online kopen)	2,
Breedbandtoegang aan alle Europese burgers beschikbaar stellen	3,
Weet niet	4,

NEW

QB5a Als u denkt aan energie, wat zou volgens u de prioriteit van de EU moeten zijn? Als eerste?

(TOON SCHERM - LEES OP - ROTEER - ÉÉN ANTWOORD MOGELIJK)

(558)

De koolstofuitstoot (CO2) van de transportbranche verlagen	1
Financiële ondersteuning aan kleine bedrijven en huishoudens geven om hun energieverbruik efficiënter te maken	2
Duurzame energiebronnen stimuleren	3
Weet niet	4

NEW

QB5b En nog andere criteria?

(LEES OP - TOON SCHERM - ROTEER - MEER ANTWOORDEN MOGELIJK)

(559-562)

De koolstofuitstoot (CO2) van de transportbranche verlagen	1,
Financiële ondersteuning aan kleine bedrijven en huishoudens geven om hun energieverbruik efficiënter te maken	2,
Duurzame energiebronnen stimuleren	3,
Weet niet	4,

NEW

QB6a	Als u denkt aan de industrie, wat zou volgens u de prioriteit van de EU moeten zijn? Als eerste?
------	--

(TOON SCHERM - LEES OP - ROTEER - ÉÉN ANTWOORD MOGELIJK)

(563)

De regels veranderen om het makkelijker te maken om een bedrijf op te richten en draaiende te houden, vooral kleine en middelgrote bedrijven	1
De sectoren in moeilijkheden herstructureren	2
Optimaal gebruik maken van de kansen van de groene economie (d.w.z. milieutechnologieën, recycling, duurzame energie)	3
Weet niet	4

NEW

QB6b En nog andere criteria?

(LEES OP - TOON SCHERM - ROTEER - MEER ANTWOORDEN MOGELIJK)

(564-567)

De regels veranderen om het makkelijker te maken om een bedrijf op te richten en draaiende te houden, vooral kleine en middelgrote bedrijven	1,
De sectoren in moeilijkheden herstructureren	2,
Optimaal gebruik maken van de kansen van de groene economie (d.w.z. milieutechnologieën, recycling, duurzame energie)	3,
Weet niet	4,

NEW

QB7a Als u denkt aan banen en vaardigheden, wat zou volgens u de prioriteit van de EU moeten zijn? Als eerste?

(TOON SCHERM - LEES OP - ROTEER - ÉÉN ANTWOORD MOGELIJK)

(568)

Mensen helpen om zich aan te passen aan nieuwe werkomstandigheden en mogelijke carrièreverschuivingen	1
De rechten van mensen bewaken om in een ander EU-land te wonen en te werken	2
Opleiding en trainingsmogelijkheden stimuleren voor iedereen in de werkzame leeftijd ("levenslang leren")	3
Weet niet	4

NEW

QB7b En nog andere criteria?



(LEES OP - TOON SCHERM - ROTEER - MEER ANTWOORDEN MOGELIJK)

(569-572)

Mensen helpen om zich aan te passen aan nieuwe werkomstandigheden en mogelijke carrièreverschuivingen	1,
De rechten van mensen bewaken om in een ander EU-land te wonen en te werken	2,
Opleiding en trainingsmogelijkheden stimuleren voor iedereen in de werkzame leeftijd ("levenslang leren")	3,
Weet niet	4,

NEW

QB8a Als u denkt aan armoede, wat zou volgens u de prioriteit van de EU moeten zijn? Als eerste?

(TOON SCHERM - LEES OP - ROTEER - ÉÉN ANTWOORD MOGELIJK)

(573)

Innovatieve kansen voor opleiding, training en werk bieden aan de meest kwetsbare mensen	1
De duurzaamheid van sociale bescherming- en pensioensystemen en een betere toegang tot gezondheidszorgsystemen waarborgen	2
Strijden tegen discriminatie en de risicogroepen (zoals eenoudergezinnen, oudere vrouwen, minderheden, Roma, mensen met een handicap en dak- en thuislozen) helpen	3
Weet niet	4

NEW

QB8b En nog andere criteria?

(LEES OP - TOON SCHERM - ROTEER - MEER ANTWOORDEN MOGELIJK)

(574-  
577)

Innovatieve kansen voor opleiding, training en werk bieden aan de meest kwetsbare mensen	1,
De duurzaamheid van sociale bescherming- en pensioensystemen en een betere toegang tot gezondheidszorgsystemen waarborgen	2,
Strijden tegen discriminatie en de risicogroepen (zoals eenoudergezinnen, oudere vrouwen, minderheden, Roma, mensen met een handicap en dak- en thuislozen) helpen	3,
Weet niet	4,

NEW

**QB9** U hebt gehoord over de prioriteiten van de EU. Denkt u dat de Europese Unie in de juiste richting of de verkeerde richting gaat om uit de crisis te komen en de mondiale nieuwe uitdagingen aan te gaan?

(SLECHTS EEN ANTWOORD MOGELIJK)

(578)

In de goede richting	1
In de verkeerde richting	2
Geen van beide (SPONTAAN)	3
Weet niet	4

NEW

DE EUROPEANEN EN DE CRISIS

VRAAG QC ALLEEN IN EU27 - ANDERE GA NAAR QD1

**QC1** Sommige analisten zeggen dat de impact van de economische crisis op de arbeidsmarkt zijn hoogtepunt al heeft bereikt en dat de dingen langzamerhand zullen verbeteren; anderen daarentegen zeggen dat het ergste nog moet komen. Welke van de twee meningen benadert het meest die van u?

(LEES OP - EEN ANTWOORD MOGELIJK)

(599)

De impact van de crisis heeft zijn hoogtepunt al bereikt	1
Het ergste moet nog komen	2
Weet niet	3

EB73.4 QB1

QC2	Welke van de volgende uitspraken geeft het best uw huishoudelijke situatie weer?
-----	--

(TOON SCHERM - LEES OP - ÉÉN ANTWOORD MOGELIJK)

(600)

Uw huidige situatie laat het niet toe om toekomstplannen te maken. U leeft van dag naar dag	1
U weet wat u de komende zes maanden gaat doen	2
U heeft een langetermijnvisie van wat uw huishouden gedurende de komende 1 à 2 jaar zal zijn	3
Anders	4
Weet niet	5

EB73.4 QB2

QC3 Welke van de volgende partijen zijn volgens u het best in staat om effectief actie te ondernemen tegen de gevolgen van de financiële en economische crisis?

(TOON SCHERM - LEES OP - ROTEER - ÉÉN ANTWOORD MOGELIJK)

(601)

De (NATIONALITEIT) overheid	1
De Europese Unie	2
De Verenigde Staten	3
De G20 (de 20 rijkste landen in de wereld)	4
Het Internationaal Monetair Fonds (IMF)	5
Anders (SPONTAAN)	6
Geen van deze (SPONTAAN)	7
Weet niet	8

EB73.4 QB3a TREND MODIFIED (SPLIT DELETED)

QC4 Kunt u aangeven of u het helemaal mee eens, eerder mee eens, eerder mee oneens of helemaal mee oneens bent met de volgende stelling: over het algemeen heeft de Euro de effecten van de huidige crisis verzacht.

(ÉÉN ANTWOORD MOGELIJK)

(602)

Helemaal mee eens	1
Eerder eens	2
Eerder oneens	3
Helemaal mee oneens	4
Weet niet	5

EB73.4 QB5 TREND MODIFIED

QC5	Welke drie initiatieven zouden de prestaties van de Europese economie het meest verbeteren?
-----	---

(TOON SCHERM – LEES OP - MAXIMAAL 3 ANTWOORDEN)

(603-615)

Verhoog het aantal arbeidsuren	1,
Verbeter het onderwijs en beroepstrainingen	2,
Investeer in onderzoek en innovatie	3,
Maak het bedrijven makkelijker om toegang tot krediet te krijgen	4,
Maak het makkelijker om een bedrijf te beginnen	5,
Gebruik energie efficiënter	6,
Investeer in transport (autowegen, spoorwegen enz.)	7,
Investeer in milieuvriendelijke producten en diensten	8,
Verhoog de pensioenleeftijd	9,
Verminder de overheidstekorten en -schuld	10,
Versterk de regulering van financiële markten	11,
Iets anders (SPONTAAN)	12,
Weet niet	13,

NEW (BASED ON EB73.4 QB6)

**QC6** Kunt u mij voor ieder van de volgende stellingen vertellen of u het hier helemaal mee eens, eerder mee eens, eerder mee oneens of helemaal mee oneens bent.

(TOON SCHERM MET SCHAAL- SLECHTS ÉÉN ANTWOORD MOGELIJK)

	(LEES OP)	Helemaal mee eens	Eerder mee eens	Eerder mee oneens	Helemaal mee oneens	Weet niet

(616)	1	We moeten hervormingen doorvoeren ten gunste van de toekomstige generaties, zelfs als dat betekent dat we daar nu iets voor moeten opofferen	1	2	3	4	5
	2	(ONS LAND) heeft hervormingen nodig om de toekomst aan te kunnen	1	2	3	4	5
(617)							

(618)

3	EU-lidstaten zouden meer moeten samenwerken bij het nemen van maatregelen om de financiële en economische crisis aan te pakken	1	2	3	4	5
---	--	---	---	---	---	---



(619)	4	U bent bereid om uw leefstandaard nu omlaag te brengen om de leefstandaard van toekomstige generaties veilig te stellen	1	2	3	4	5
(620)	5	Maatregelen om het begrotingstekort en de staatsschuld omlaag te brengen in (ONS LAND) mogen niet worden uitgesteld	1	2	3	4	5
(621)	6	Maatregelen om het begrotingstekort en de staatsschuld omlaag te brengen in (ONS LAND) hebben op dit moment geen prioriteit	1	2	3	4	5
(622)	7	Door de economische crisis moeten we de begrotingstekorten laten oplopen om banen te scheppen	1	2	3	4	5

EB73.4 QB8 (items 1-6) + EB73.4 QB9 (item 7) TREND MODIFIED

QC7	Bepaalde maatregelen die bedoeld zijn om de huidige financiële en economische crisis te bestrijden worden momenteel binnen de Europese instellingen besproken. Kunt u voor elk van deze maatregelen aangeven of u denkt dat dit doeltreffend of niet doeltreffend zou werken?
-----	---

(TOON SCHERM MET SCHAAL - ÉÉN ANTWOORD PER REGEL)

	(LEES OP - ROTEER)	Zeer doeltreffend	Redelijk doeltreffend	Niet echt doeltreffend	Helemaal niet doeltreffend	Weet niet
--	--------------------	-------------------	-----------------------	------------------------	----------------------------	-----------

(623)	1	Een belangrijkere rol voor de Europese Unie in de regelgeving van financiële diensten	1	2	3	4	5
(624)	2	Meer supervisie door de Europese Unie op de activiteiten van grote financiële groepen/de belangrijkste internationale financiële groepen	1	2	3	4	5
(625)	3	Een sterkere coördinatie van het economisch beleid tussen alle EU-lidstaten	1	2	3	4	5
(626)	4	Meer supervisie door de Europese Unie wanneer overheidsgeld gebruikt wordt om banken en financiële instellingen te redden	1	2	3	4	5
(627)	5	Een sterkere coördinatie van economisch en financieel beleid tussen de landen van de eurozone	1	2	3	4	5

EB73.4 QB10 TREND MODIFIED

QC8	Als u denkt over de hervorming van de mondiale financiële markten, vertelt u mij dan of u voor of tegen de volgende maatregelen bent die door de EU moeten worden genomen.
-----	--

(TOON SCHERM MET SCHAAL - ÉÉN ANTWOORD PER REGEL)

	(LEES OP - ROTEER)	Geheel voor	Enigszins voor	Enigszins tegen	Geheel tegen	Weet niet

(628)	1	Strengere regels voor belastingontduiking en belastingparadijzen	1	2	3	4	5
(629)	2	De introductie van een belasting op winst gemaakt door banken	1	2	3	4	5
(630)	3	De introductie van een belasting op financiële transacties	1	2	3	4	5
(631)	4	De regulering van salarissen in de financiële sector (d.w.z. handelaarsbonussen)	1	2	3	4	5
(632)	5	Een nauwkeuriger supervisie van zogenaamde "hedgefonds"	1	2	3	4	5
(633)	6	Vergroten van de transparantie van financiële markten	1	2	3	4	5

NEW

QC9 Wie heeft volgens u de beste positie om de mondiale financiële markt te reguleren en te hervormen?

(TOON SCHERM - LEES OP - ROTEER - ÉÉN ANTWOORD MOGELIJK)

De (NATIONALITEIT) regering	(634)	1
De Europese Unie		2
De Verenigde Staten		3
De G20 (de 20 rijkste landen in de wereld)		4

Het Internationaal Monetair Fonds (IMF)	5
Iets anders (SPONTAAN)	6
Geen van deze (SPONTAAN)	7
Weet niet	8

NEW

**QC10** Kunt u aangeven of u het eens of oneens bent met de volgende stellingen ten aanzien van de rol van de Europese Unie op economisch gebied?

(TOON SCHERM MET SCHAAL - ÉÉN ANTWOORD PER REGEL)

	(LEES OP)	Helemaal mee eens	Eerder eens	Eerder oneens	Helemaal mee oneens	Weet niet
--	-----------	-------------------------	----------------	------------------	---------------------------	--------------

(635)	1	De Europese Unie zou een belangrijkere rol moeten vervullen bij het ontwikkelen van nieuwe regelgeving voor de wereldwijde financiële markt.	1	2	3	4	5
	2	De Europese Unie zou minder betrokken moeten zijn bij het ontwikkelen van nieuwe regels voor de mondiale financiële markten	1	2	3	4	5
	3	De Europese Unie heeft voldoende macht en middelen om de economische belangen van Europa in de wereldeconomie te verdedigen	1	2	3	4	5

EB71.1 QA18 TREND MODIFIED

QC11	Sinds het begin van de economische crisis, zou u zeggen dat elk van de volgende spelers tot op heden effectief of niet effectief heeft gehandeld bij het bestrijden van de crisis?
------	--

(TOON SCHERM MET SCHAAL - ÉÉN ANTWOORD PER REGEL)
---



	(LEES OP -ROTEER)	Ja, zeer effectief	Ja, redelijk effectief	Nee, niet erg effectief	Nee, helemaal niet effectief	Weet niet
--	-------------------	--------------------	------------------------	-------------------------	------------------------------	-----------

(638)	1	De Europese Unie	1	2	3	4	5
(639)	2	De (NATIONALITEIT) regering	1	2	3	4	5
(640)	3	De Verenigde Staten	1	2	3	4	5

NEW

INFORMATIE OVER EUROPA EN POLITIEKE AANGELEGENHEDEN

IEDEREEN

**QD1** In het algemeen, in welke mate denkt u dat in (ONS LAND) mensen al dan niet goed geïnformeerd zijn over Europese aangelegenheden?

(LEES OP - EEN ANTWOORD MOGELIJK)

	(661)
Zeer goed op de hoogte	1
Tamelijk goed op de hoogte	2
Niet zo goed geïnformeerd	3
Helemaal niet geïnformeerd	4
Weet niet	5

NEW (BASED ON EB68.1 QA19)

QD2	En in het algemeen, in welke mate denkt u dat u al dan niet goed geïnformeerd bent over Europese aangelegenheden?
-----	---

(LEES OP - ÉÉN ANTWOORD MOGELIJK)

(662)

Zeer goed op de hoogte	1
Tamelijk goed op de hoogte	2
Niet zo goed geïnformeerd	3
Helemaal niet geïnformeerd	4
Weet niet	5

NEW (BASED ON EB67.2 QA22b)

**QD3** Kunt u me vertellen in welke mate u...?

(TOON SCHERM MET SCHAAL - ÉÉN ANTWOORD PER REGEL)

	(LEES OP)	Elke dag of vrijwel elke dag	Twee of drie keer per week	Ongeveer een keer per week	een of twee keer per maand	Minder vaak	Nooit	Geen toegang tot dit medium (SPONTAAN)	Weet niet

(663)	1	Televisie kijkt	1	2	3	4	5	6	7	8
	2	Naar de radio luistert	1	2	3	4	5	6	7	8
(664)										
	3	De geschreven pers leest	1	2	3	4	5	6	7	8
(665)										
	4	Het internet gebruikt	1	2	3	4	5	6	7	8
(666)										
	5	Online sociale netwerken gebruikt	1	2	3	4	5	6	7	8
(667)										

NEW

**QD4a** Waar haalt u het meeste van uw nieuws over Europese politieke zaken? Als eerste?

TOON SCHERM - LEES OP - EEN ANTWOORD MOGELIJK

	<b>(668)</b>
Televisie	1
De pers	2
Radio	3
Internet	4
Iets anders (SPONTAAN)	5
U zoekt niet naar nieuws over Europese politieke zaken (SPONTAAN)	6
Weet niet	7

NEW

QD4b

En daarna?

(TOON SCHERM - LEES OP - MEER ANTWOORDEN MOGELIJK)

(669-675)

Televisie	1,
De pers	2,
Radio	3,
Internet	4,
Iets anders (SPONTAAN)	5,
U zoekt niet naar nieuws over Europese politieke zaken (SPONTAAN)	6,
Weet niet	7,

NEW

QD5

Welke van de volgende bronnen gebruikt u als u informatie zoekt over de Europese Unie, haar beleid en haar instellingen?

(TOON SCHERM; LEES VOOR; MEERDERE ANTWOORDEN MOGELIJK;  
DOORVRAGEN: 'EN WAAR NOG MEER?')

(676-687)

Bezoeken van vergaderingen, lezingen en bijeenkomsten	1,
Gesprekken met familie, vrienden, collega's	2,
In dagbladen	3,
In andere kranten, weekbladen of tijdschriften	4,
Televisie	5,
Radio	6,
Het internet	7,

In boeken, brochures, informatiefolders	8,
De telefoon (Informatienummers, Europa Direct, etc.)	9,
Andere bronnen (SPONTAAN)	10,
Zoekt nooit dit soort informatie, niet geïnteresseerd (SPONTAAN)	11,
Weet niet	12,

EB67.2 QA25

QD6	Wat vindt u in het algemeen gesproken van de berichtgeving door de (NATIONALITEIT) schrijvende pers over de Europese Unie? Is dat teveel, precies goed of te weinig?
-----	--

(ÉÉN ANTWOORD PER LIJN)

		(LEES VOOR)	Te veel	Precies goed	Te weinig	Weet niet
(688)	1	Televisie	1	2	3	4
(689)	2	Radio	1	2	3	4
(690)	3	De schrijvende pers	1	2	3	4
(691)	4	Websites	1	2	3	4

EB68.1 QC1

QD7	Bent u van mening dat de (NATIONALITEIT) ... de Europese Unie te positief, objectief of te negatief voorstellen?
-----	--

(ÉÉN ANTWOORD PER LIJN)

		(LEES VOOR)	Te positief	Objectief	Te negatief	Weet niet
(692)	1	Televisie	1	2	3	4
(693)	2	Radio	1	2	3	4
(694)	3	De schrijvende pers	1	2	3	4
(695)	4	Websites	1	2	3	4

EB68.1 QC2

--

QD8	Als u denkt aan online sociale netwerken (sociale-netwerkwebsites, videohostingwebsites en blogs), vertelt u mij dan of u het geheel mee eens, eerder mee eens, eerder mee oneens of geheel mee oneens bent met elk van de volgende uitspraken.
-----	---

(TOON SCHERM MET SCHAAL- SLECHTS ÉÉN ANTWOORD MOGELIJK)
---



	(LEES OP -ROTEER)	Geheel mee eens	Eerder mee eens	Eerder mee oneens	Geheel mee oneens	Weet niet
--	-------------------	-----------------------	--------------------	----------------------	-------------------------	--------------

(696)	1	Online sociale netwerken zijn een moderne manier om op de hoogte te blijven van politieke zaken	1	2	3	4	5
(697)	2	Informatie over politieke zaken van online sociale netwerken is niet te vertrouwen	1	2	3	4	5
(698)	3	Online sociale netwerken kunnen bij mensen interesse voor politieke zaken opwekken	1	2	3	4	5
(699)	4	Online sociale netwerken zijn een goede manier om je zegje over politieke zaken te kunnen doen	1	2	3	4	5

NEW

DEMOGRAFISCHE VRAGEN

GEEN VRAGEN D1 TOT EN MET D6

D1	Als men het over politiek heeft, worden vaak de termen 'links' en 'rechts' gebruikt. Wilt u met behulp van deze schaal aangeven hoe uw eigen politieke richting ligt?
----	---

(DRUK OP ENTER VOOR SCHAAL EN TOON DAN SCHERM - NIET HELPEN - BIJ AARZELING AANDRINGEN)

(720-721)

1 Links	2	3	4	5	6	7	8	9	10 Rechts
1	2	3	4	5	6	7	8	9	10

Weigering (SPONTAAN)

11

WEET NIET

12

EB74.1 D1

**D7** Ik laat u een scherm zien met daarop een aantal situaties. Kunt u mij het cijfer noemen dat bij de situatie staat die op u van toepassing is? Bent u....?

(TOON SCHERM - LEES OP - ÉÉN ANTWOORD MOGELIJK)

(722-723)

GEHUWD OF OPNIEUW GEHUWD	
Samenwonend zonder kinderen	1
Samenwonend met de kinderen uit dat huwelijk	2
Samenwonend met de kinderen uit een vorig huwelijk	3
Samenwonend met de kinderen uit dat huwelijk en een vorig huwelijk	4
SAMENWONEND MET EEN PARTNER	
Zonder kinderen	5
Samenwonend met de kinderen uit die relatie	6
Samenwonend met de kinderen uit een vorige relatie	7
Samenwondend met de kinderen uit die relatie en een vorige relatie	8
ALLEENSTAAND	
Zonder kinderen	9
Samenwonend met kinderen	10
GESCHEIDEN OF UIT ELKAAR	
Zonder kinderen	11
Samenwonend met kinderen	12
WEDUWNAAR/WEDUWE	
Samenwonend zonder kinderen	13
Samenwonend met kinderen	14
Anders (SPONTAAN)	15
Weigering (SPONTAAN)	16

EB74.1 D7

D8 Hoe oud was u toen u uw schoolopleiding of studie beëindigde? Het gaat om uw VOLLEDIGE DAGOPLEIDING.

(ENQ.: INDIEN "NOG BEZIG MET OPLEIDING", CODE '00' - INDIEN "GEEN OPLEIDING GENOTEN" CODE '01' - INDIEN "WEIGERING" CODE '98' - INDIEN "WEET NIET" CODE '99')

(724-725)

--	--

EB74.1 D8

GEEN VRAAG D9

D10 (ENQ.: NOTEER GESLACHT ZONDER TE VRAGEN)

Man	(726)
Vrouw	1
	2

EB74.1 D10

D11 Wat is uw leeftijd?

(727-728)

--	--

EB74.1 D11

GEEN VRAGEN D12 TOT D14

STEL VRAAG D15b ALLEEN INDIEN "NIET WERKZAAM" - CODES 1 tot en met 4 in D15a

D15a Wat is uw huidige beroep?

D15b Welk beroep heeft u het laatst uitgeoefend?

	(729-730)	(731-732)
	D15a	D15b
	HUDIGE BEROEP	LAATSTE BEROEP
NIET WERKZAAM		
Zorgend voor de dagelijkse boodschappen en het huishoudelijk werk, of (thans) zonder beroep	1	1

Student	2	2
Werkloos of tijdelijk zonder werk	3	3
Gepensioneerd of arbeidsongeschikt	4	4
<b>ZELFSTANDIG</b>		
Boer\Tuinder	5	5
Visser	6	6
Zelfstandige beoefenaar van vrij beroep, bijv. advocaat, arts, accountant, architect en dergelijke	7	7
Eigenaar van een winkel, kleine zelfstandige	8	8
Eigenaar van een onderneming, (mede-) eigenaar van een bedrijf	9	9
<b>IN LOONDIENST</b>		

Vrije beroepen, zoals doctoren, advocaten, accountant, architect	10	10
Hogere leidinggevende functie (president-directeur, algemeen directeur, directeur)	11	11
Middelbare leidinggevende functie (afdelingshoofden, leraren, junior managers en technici)	12	12
Werknemer, hoofdzakelijk werkend achter een bureau	13	13
Werknemer, niet werkend achter een bureau maar reizend (vertegenwoordiger, chauffeur, etcetera)	14	14
Werknemer, niet werkend achter een bureau maar in dienstverlenend beroep (ziekenhuis, restaurant, politie, brandweer, en dergelijke)	15	15
Opzichter, voorman	16	16
Geschoolde handarbeider	17	17
Ongeschoolde handarbeider, hulp in de huishouding	18	18
HEEFT NOOIT BETAALD WERK VERRICHT	19	19

EB74.1 D15a D15b

GEEN VRAGEN D16 TOT D24

D25 Woont u ...?

(ENQ.: LEES OP)

(733)

Op het platteland of in een dorp	1
In een kleine of middelgrote stad	2
In een grote stad	3
WEET NIET (INDIEN SPONTAAN GENOEMD)	4

EB74.1 D25

GEEN VRAGEN D26 TOT D39

**D40a** Kunt u mij zeggen hoeveel personen van 15 jaar of ouder bij u thuis wonen, inclusief uzelf?

(ENQ.: LEES OP - NOTEER HET JUISTE AANTAL)

**(734-735)**

--	--

EB74.1 D40a

**D40b** En kunt u mij zeggen hoeveel kinderen jonger dan 10 jaar bij u thuis wonen?



(ENQ.: LEES OP - NOTEER HET JUISTE AANTAL)

(736-737)

--	--

EB74.1 D40b

**D40c** En kunt u mij zeggen hoeveel kinderen van 10 tot en met 14 jaar bij u thuis wonen?

(ENQ.: LEES OP - NOTEER HET JUISTE AANTAL)

(738-739)

--	--

EB74.1 D40c

GEEN VRAGEN D41 EN D42

**D43a** Is er een vaste telefoon aanwezig in het huishouden?

**D43b** Heeft u zelf een mobiele telefoon?

	(740)	(741)
	D43a	D43b
	Vast	Mobiel
Ja	1	1
Nee	2	2

EB74.1 D43a D43b

GEEN VRAGEN D46 TOT D59

--

**D60** In de afgelopen twaalf maanden, zou u zeggen dat u moeilijkheden hebt gehad om uw rekeningen aan het einde van de maand te betalen... ?

(TOON SCHERM - LEES OP - EEN ANTWOORD MOGELIJK)

	(742)
Meestal	1
Af en toe	2
Bijna nooit/nooit	3
Weigering (SPONTAAN)	4

EB74.1 D60

D61	Op de volgende schaal komt '1' overeen met de laagste sociale status die mensen kunnen hebben in de maatschappij en '10' met de hoogste. Kunt u mij vertellen waar op deze schaal u zichzelf plaatst?
-----	---

(TOON SCHERM - EEN ANTWOORD MOGELIJK)

	(743-744)
1 De laagste sociale status	1
2	2
3	3
4	4
5	5
6	6
7	7
8	8
9	9
10 De hoogste sociale status	10
Weigering (SPONTAAN)	11

EB74.1 D61

D62 Kunt u mij zeggen of ... ?

(TOON SCHERM MET SCHAAL - ÉÉN ANTWOORD PER REGEL)

(ENQ.: LEES OP)	Elke dag of vrijwel elke dag	Twee of drie keer per week	Ongeveer een keer per week	een of twee keer per maand	Minder vaak	Nooit	Geen internettoegang (SPONTAAN)

(745)

1	U thuis internet gebruikt, bij u in huis	1	2	3	4	5	6	7
---	--	---	---	---	---	---	---	---

(746)	2	U internet gebruikt op uw werkplek	1	2	3	4	5	6	7
	3	U internet elders gebruikt (school, universiteit, internetcafés enz.)	1	2	3	4	5	6	7

EB74.1 D62

INTERVIEW PROTOCOLE

P1 DATUM VAN INTERVIEWEN

(768-769)

(770-771)

DAG

MAAND

EB74.1 P1

P2 BEGINTIJD VAN HET INTERVIEW

TNS NIPO: WORDT AUTOMATISCH GEREgistREERD

(772-773) (774-775)  
UUR MINUTEN

EB74.1 P2

P3 DUUR INTERVIEW IN MINUTEN

(776-778)  
MINUTEN

EB74.1 P3

P4 Aantal personen dat aanwezig was bij het vraaggesprek, inclusief de interviewer

(779)  
Twee (interviewer + ondervraagde) 1  
Drie 2  
Vier 3  
Vijf of meer 4

EB74.1 P4

P5 De medewerking van de ondervraagde was ...

(780)  
Uitstekend 1  
Goed 2  
Middelmatig 3  
Slecht 4

EB74.1 P5

P6 Gemeente grootte

(LOKALE CODES)

(781-782)

--	--

EB74.1 P6

P7

Regio

(LOKALE CODES)

(783-784)

--	--

EB74.1 P7
-----------

Postcode
----------

--	--	--	--	--	--	--	--

EB74.1 P8
-----------

Sample point nummer
---------------------

--	--	--	--	--	--	--	--

EB74.1 P9
-----------

Interviewnummer
-----------------

--	--	--	--	--	--	--	--

EB74.1 P10
------------

Leeg laten

--	--	--	--	--	--	--	--

STEL ALLEEN in LU, BE, ES, FI, EE, LV, MT, TR EN MK



EB74.1 P13
------------