

# EUROBAROMETER 74

SABIEDRISKĀ DOMA EIROPAS SAVIENĪBĀ

2010.gada rudens

NACIONĀLAIS ZIŅOJUMS

LATVIJA

Pētījumu pasūtītājs un tā tapšanu koordinējis Komunikācijas ģenerāldirektorāts.

Šis ziņojums tapis Eiropas Komisijas pārstāvniecībai Latvijā.

Šis dokuments nepauž Eiropas Komisijas viedokli.  
Tā interpretācija un viedokļi ir vienīgi autoru ziņā.

# Saturs

<b>IEVADS.....</b>	<b>3</b>
<b>1. ESOŠĀS SITUĀCIJAS VĒRTĒJUMS EIROPAS SAVIENĪBĀ UN LATVIJĀ.....</b>	<b>4</b>
1.1. IEDZĪVOTĀJU KOPĒJAIS NOSKAŅOJUMS .....	4
1.2. SVARĪGĀKĀS PROBLĒMAS VALSTĪ UN PERSONĪGI .....	5
<b>2. EIROPAS SAVIENĪBAS UN TO INSTITŪCIJU LOMA TURPMĀKAJĀ ATTĪSTĪBĀ.....</b>	<b>7</b>
2.1. UZTICĒŠANĀS NACIONĀLAJĀM UN EIROPAS SAVIENĪBAS INSTITŪCIJĀM .....	7
2.2. EIROPAS SAVIENĪBAS KOPĒJAIS VĒRTĒJUMS .....	8
2.3. EIROPAS SAVIENĪBAS LOMA SVARĪGĀKO JAUTĀJUMU RISINĀŠANĀ .....	9
2.4. EIROPAS SAVIENĪBAS NĀKOTNES PRIORITĀTES .....	10
<b>3. EKONOMISKĀS KRĪZES GLOBĀLĀS VADĪBAS NOVĒRTĒJUMS.....</b>	<b>11</b>
3.1. VISPĀRĒJAIS NOVĒRTĒJUMS .....	11
3.2. EIROPAS SAVIENĪBAS LOMAS NOVĒRTĒJUMS.....	13
<b>PIELIKUMS.....</b>	<b>14</b>
TEHNISKĀ INFORMĀCIJA .....	14
APTAUJAS ANKETA (LATVIEŠU VAL.) .....	16

Šo Nacionālo ziņojumu Eiropas Komisijas pārstāvniecībai Latvijā sagatavojušas TNS Latvia projektu vadītājas Inta Priedola un Dace Zolberga.

## Ievads

„Eiropas Komisijas 74” aptauja Latvijā notika no 2010.gada 12. līdz 28.novembrim, un tās laikā tika aptaujāti 1003 Latvijas pilsoņi, kas ir vecāki par 15 gadiem. Aptauju veica tirgus un sociālo pētījumu aģentūra „TNS Latvia”. „Eiropas Komisijas 74” ir divpadsmitā „Eurobarometer Standard” aptauja kopš Latvija ir kļuvusi par Eiropas Savienības dalībvalsti.

2010.gada būtiskākais notikums Latvijas politikā bija 2.oktobrī notikušās 10.Saeimas vēlēšanas, kas ietekmēja politisko vidi valstī visa gada garumā. Ekonomikai pārvarot krīzes zemāko punktu, valdību veidojošās koalīcijas politiku izteikumos dominēja optimisms. Vienlaikus priekšvēlēšanu gaisotne negatīvi ietekmēja darbu pie 2011.gada valsts budžeta – tas gan tika pieņemts īsi pirms Ziemassvētkiem, taču jau 2011.gada sākumā valdībai nācās meklēt papildus konsolidācijas iespējas 50 miljonu latu apmērā, lai tā izpildītu ekonomikas stabilizācijas programmas mērķus un vienošanos par ilgtspējīgu budžeta deficīta samazināšanu.

Priekšvēlēšanu periods iezīmējās ar vairāku partiju apvienību izveidošanu – līdztekus jau martā dibinātajai politiskajai apvienībai „Vienotība” tika izveidotas arī vairākas citas politiskās apvienības - 12.jūnijā tika dibināta politiskā apvienība „Par labu Latviju”, bet 4.jūlijā par spēku apvienošanu paziņoja „Visu Latvijai!” un TB/LNNK.

Stabilu vietu mediju un politiķu dienaskārtībā pirms un arī pēc vēlēšanām ieņēma debates par strukturālajām reformām kā alternatīvu budžeta konsolidācijai uz mehāniskas nodokļu palielināšanas vai finansējuma samazināšanas rēķina. 10. Saeimas vēlēšanu rezultāti apliecināja vēlētāju gatavību uzticēties valdības jau iepriekš uzsāktajai ekonomikas atjaunošanas programmai.

Vēlēšanās „Vienotība” ieguva vislielāko balsu skaitu, kas jau otro reizi pēc kārtas nodrošināja Ministru prezidenta posteni Valdim Dombrovskim. Pēc ilgām diskusijām par valdības veidošanu vienojās tikai divas Saeimā pārstāvētās apvienības - „Vienotība” un ZZS.

2010.gads iezīmēja pozitīvas izmaiņas iedzīvotāju attieksmē pret valstī notiekošo, taču optimisma noturība lielā mērā būs atkarīga no politiķu spējas pieņemt un sabiedrībai izskaidrot arī nepopulārus lēmumus.

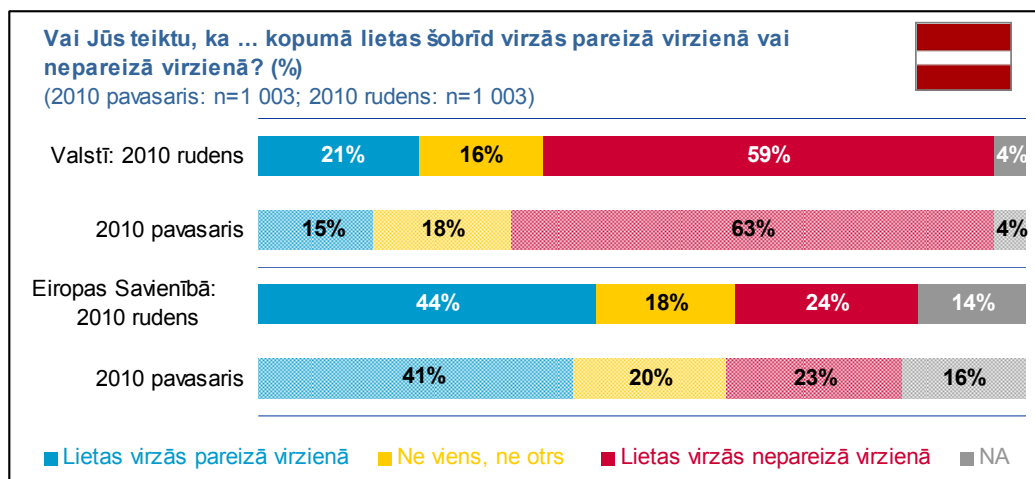
# 1. Esošās situācijas vērtējums Eiropas Savienībā un Latvijā

## 1.1. Iedzīvotāju kopējais noskaņojums

Kopumā gan Eiropas Savienības 27 dalībvalstu iedzīvotāju, gan arī Latvijas iedzīvotāju apmierinātības ar dzīvi rādītājs kopš 2010. gada pavasara nav mainījies. Līdzīgi kā pavasarī arī 2010.gada nogalē lielākā daļa Latvijas iedzīvotāju kopumā ir apmierināti ar savu dzīvi (58%). Tomēr joprojām nozīmīga daļa Latvijas iedzīvotāju (42%) nav apmierināti ar pašreizējo dzīvi un kopumā desmitā daļa (10%) iedzīvotāju ir pilnībā neapmierināti ar savu dzīvi.

Lai arī 2010.gadā vairākās Eiropas Savienības valstīs saasinājās ekonomiskās problēmas, tomēr **kopējais iedzīvotāju noskaņojums joprojām saglabājas optimistisks - 78% eiropiešu ir apmierināti ar savu dzīvi**, un tikai piektā daļa (22%) ES 27 valstu iedzīvotāju ir neapmierināti ar savu dzīvi. Turklāt eiropiešu vidū ir vērojama ievērojami augstāka apmierinātība ar dzīvi kopumā nekā Latvijā (par 20 PP).

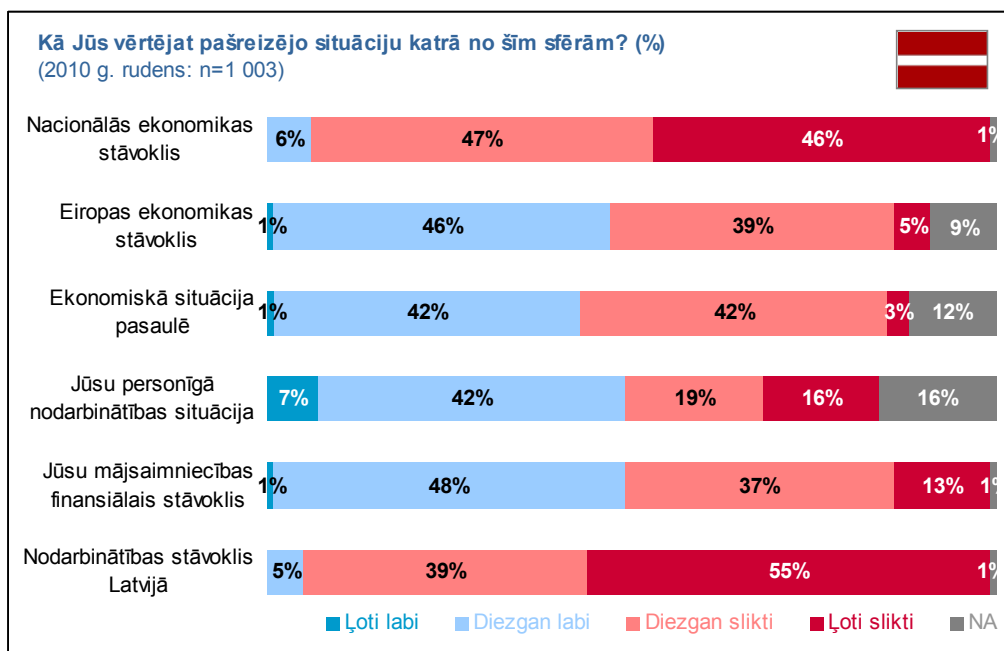
Savukārt, ja analizē iedzīvotāju viedokli par lietu virzību valstī un Eiropas Savienībā, redzams, ka kopumā Eiropas Savienībā iedzīvotāju viedoklis par lietu virzību valstī saglabājas diezgan skeptisks. Vairāk nekā puse eiropiešu (53%) uzskata, ka lietas valstī virzās nepareizā virzienā, kamēr lietu virzību savā valstī pozitīvi vērtē vien 27% eiropiešu.



Latvijas iedzīvotāji joprojām ir salīdzinoši skeptiskāki attiecībā par valsts attīstības virzienu. Tikai **piektā daļa (21%) Latvijas iedzīvotāju uzskata, ka lietas valstī virzās pareizā virzienā**. Tomēr jāatzīmē, ka **pēdējā pusgada laikā vērojams būtisks pieaugums viedoklim par valsts pareizo virzības kursu** - par 6 PP (no 15% uz 21%). Tomēr joprojām lielākā daļa Latvijas iedzīvotāju (59%) uzskata, ka lietas Latvijā virzās nepareizā virzienā.

Savukārt, analizējot lietu virzību Eiropas Savienībā, redzams, ka **Latvijas iedzīvotāji ievērojami biežāk nekā vidēji ES 27 valstīs ir pārliecināti par Eiropas Savienības lietu virzību pareizajā virzienā**: mazāk nekā trešā daļa (30%) eiropiešu ir pārliecināti par lietu virzību pareizajā virzienā, kamēr 44% Latvijas iedzīvotāju uzskata, ka lietas Eiropas Savienībā virzās pareizajā virzienā. Pie tam pēdējā pusgada laikā ir nedaudz pieaudzis (par 3 PP, no 41% uz 44%) to iedzīvotāju skaits, kas piekrīt šim apgalvojumam.

Analizējot pašreizējo situāciju dažādās būtiskās jomās, gan ES 27 valstu iedzīvotāju, gan Latvijas iedzīvotāju vērtējums attiecībā uz svarīgām jomām - ekonomisko situāciju un nodarbinātību valstī, kā arī mājsaimniecības finansiālo stāvokli un personīgo nodarbinātību - kopš 2010.gada pavasara ir pozitīvi pieaudzis.



**Latvijā lielākais pašreizējās situācijas pozitīvā novērtējuma pieaugums ir ekonomiskajai situācijai pasaulē** par 6 PP (no 37% uz 43%), kā arī **Eiropas ekonomikas stāvoklim** par 5 PP (no 42% uz 47%). Tāpat pozitīvā viedokļa pieaugums vērojams nacionālās ekonomikas stāvoklim (par 2 PP, no 2% uz 4%) un nodarbinātības stāvoklim Latvijā (par 2 PP, no 3% uz 5%).

**Puse (49%) Latvijas iedzīvotāju savu personīgo nodarbinātības situāciju un savas mājsaimniecības finansiālo situāciju vērtē kā labu** kas saistāms ar iedzīvotāju pielāgošanos esošajiem apstākļiem, dzīvojot atbilstoši savām šī brīža iespējām.

Tomēr jāatzīmē, ka joprojām Latvijas iedzīvotāji praktiski visās jomās ir ievērojami skeptiskāki nekā eiropieši kopumā.

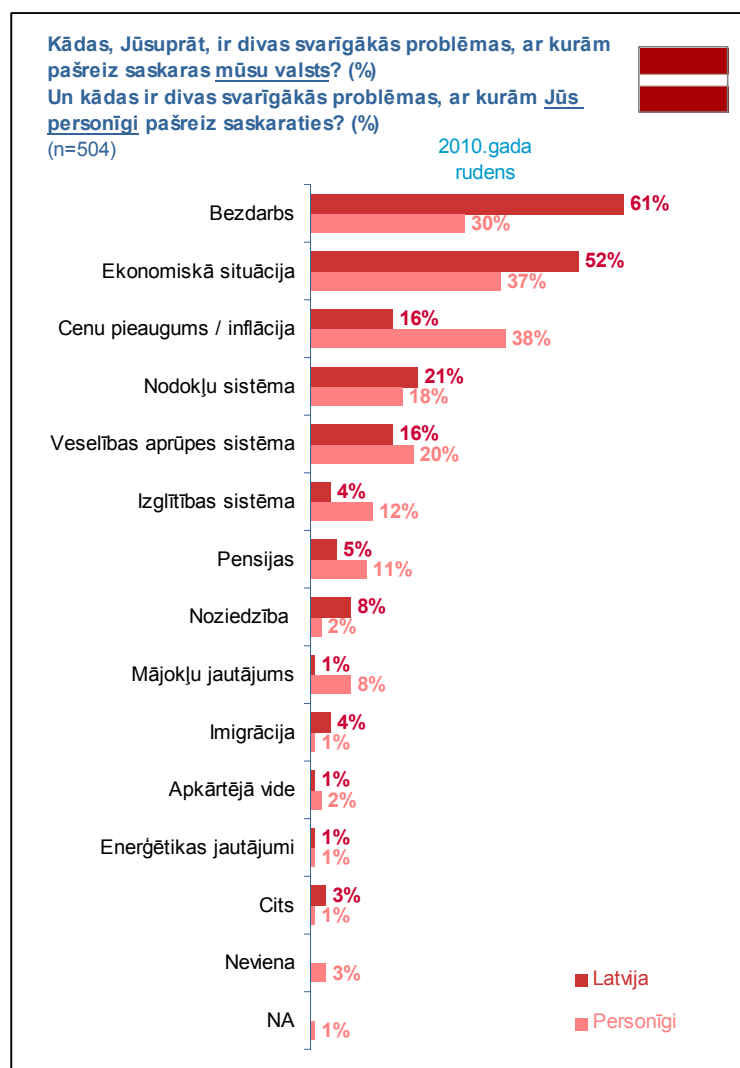
## 1.2. Svarīgākās problēmas valstī un personīgi

**Kā svarīgākās problēmas valstī gan ES 27 valstu, gan Latvijas iedzīvotāju vidū saglabājas bezdarbs un pašreizējā ekonomiskā situācija.** Bezdarbu kā svarīgāko problēmu valstī ir minējuši 46% ES 27 valstu iedzīvotāju un 61% Latvijas iedzīvotāju. Pašreizējo ekonomisko situāciju kā problēmu, ar kuru saskaras valsts, min 36% eiropiešu un 52% Latvijas iedzīvotāju.

Latvijā vēl kā salīdzinoši problemātiski jautājumi valsts līmenī tiek vērtēti nodokļu sistēma (21%), cenu pieaugums/ inflācija (16%) un veselības aprūpes sistēma (16%).

Savukārt Eiropā kā nākamās svarīgākās problēmas valsts līmenī tiek minētas cenu pieaugums/ inflācija (20%), veselības aprūpes sistēma (16%), noziedzība (15%), kā arī imigrācija (12%) un pensijas (11%).

Jāatzīmē, ka **Latvijā kopš 2010.gada pavasara ekonomiskā situācija, kā arī noziedzība** (kritums par 4 PP) **kā problēmas valsts līmenī tiek minētas salīdzinoši retāk** (kritums par 6 PP), savukārt biežāk kā nozīmīga problēma valsts līmenī tiek minēts cenu pieaugums/ inflācija (pieaugums par 7 PP).



Savukārt kā svarīgākā problēma, ar ko ES 27 valstu iedzīvotājiem jāsaskaras personīgā līmenī, visbiežāk tiek minēta inflācija/ cenu pieaugums (38%). Kā nākamās svarīgākās personīgās problēmas tiek minētas ekonomiskā situācija (26%) un bezdarbs (20%). Citas eiropiešu biežāk minētās problēmas, ar ko saskaras personīgi, ir veselības aprūpes sistēma (19%), pensijas (16%) un nodokļu sistēma (14%), savukārt pārējās problēmas minētas ievērojami retāk.

Latvijas iedzīvotāju nozīmīgākās personīgās problēmas būtiski neatšķiras no kopējā ES 27 valstu iedzīvotāju viedokļa. Kā nozīmīgākās problēmas tiek minētas cenu pieaugums/ inflācija (39%), ekonomiskā situācija (37%) un bezdarbs (30%). Tāpat kā nozīmīgas problēmas tiek minētas veselības aprūpes sistēma (20%), nodokļu sistēma (18%), izglītības sistēma (12%) un pensijas (11%).

Jāatzīmē, ka Latvijas iedzīvotāju vidū pēdējā pusgada laikā būtiski pieaudzis inflācijas kā personīgās problēmas vērtējums (par 14 PP, no 24% uz 38%), no trešās biežāk minētās problēmas izvirzoties par galveno problēmu personīgā līmenī. Tas skaidrojams ar faktu, ka Latvijā pēc deflācijas perioda jau 2010.gada otrajā ceturksnī atgriezās inflācija.

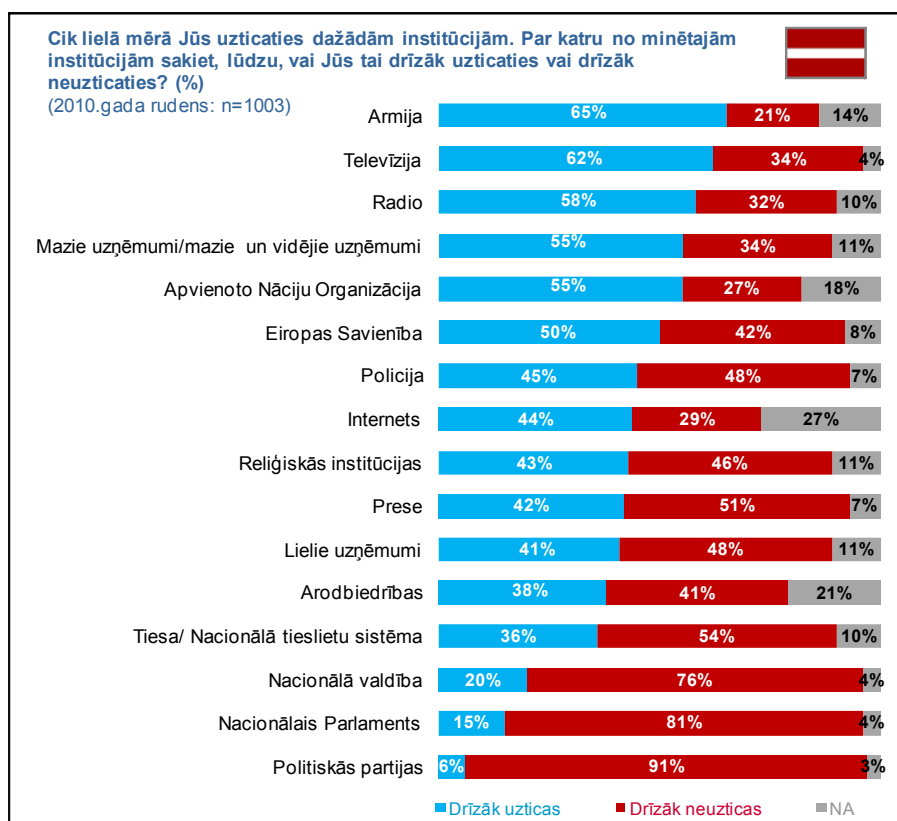
## 2. Eiropas Savienības un to institūciju loma turpmākajā attīstībā

### 2.1. Uzticēšanās nacionālajām un Eiropas Savienības institūcijām

2010.gada laikā Latvijā ir pieaugusi iedzīvotāju uzticēšanās Eiropas Savienībai un Latvijas valsts varas institūcijām.

**Starp vietējām varas institūcijām augstāka uzticēšanās vērojama tieslietu sistēmai (36%),** kas gada laikā (kopš 2009.gada rudens) palielinājusies par 10 PP (no 26% līdz 36%), kas, visticamāk, saistīts ar Satversmes Tiesas labvēlīgajiem spriedumiem prasībās par iedzīvotāju sociālo tiesību aizskārumu. Kopš 2010.gada pavasara **nozīmīgi palielinājusies uzticēšanās arī Latvijas valdībai** (par 7 PP, no 13% līdz 20%) un **Saeimai** (par 9 PP, no 6% līdz 15%).

**Nedaudz pieaugusi arī iedzīvotāju uzticēšanās politiskajām partijām** (par 2 PP, no 4% līdz 6%). Tomēr politiskajām partijām joprojām ir zemākais uzticēšanās vērtējums starp pārējām institūcijām Latvijā. Tas ir arī viens no zemākajiem uzticēšanās rādītājiem Eiropā.



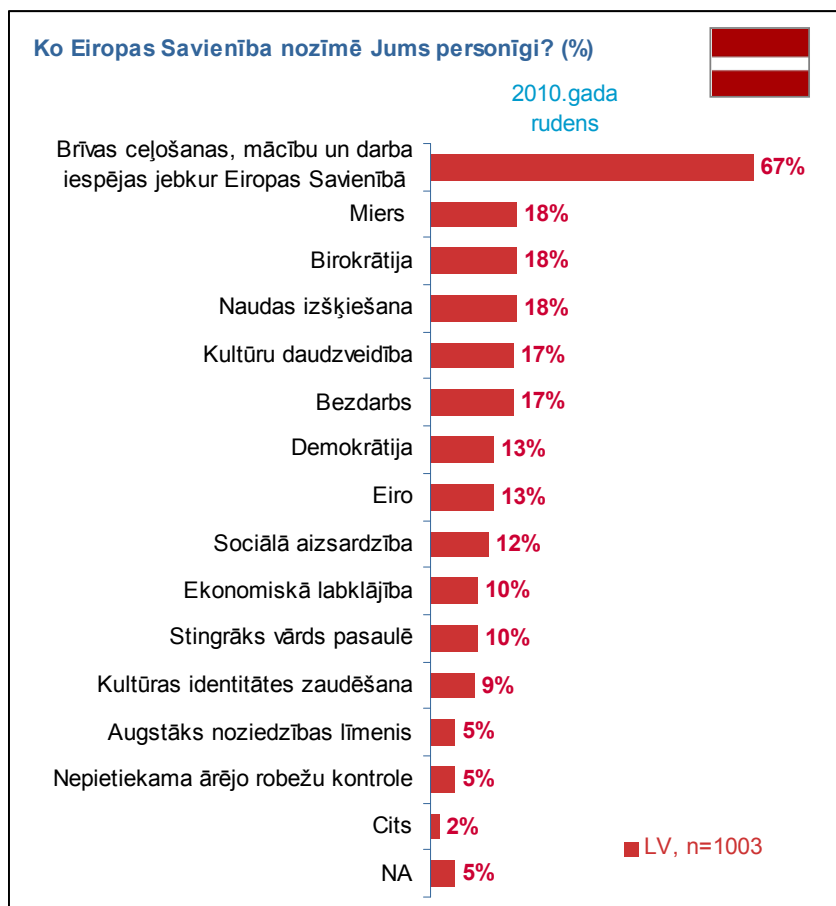
**Joprojām Latvijas iedzīvotāji biežāk uzticas medijiem nekā valsts varas institūcijām** (parlamentam, Saeimai, tieslietu sistēmai un politiskajām partijām). Mediju vidū augstāka uzticēšanās vērojama televīzijai (62%) un radio (58%), kamēr presei un internetam uzticas salīdzinoši mazāk – 42% un 44% Latvijas iedzīvotāju.

Vērojot Latvijas iedzīvotāju uzticēšanās rādītāju izmaiņas dažādām institūcijām, uzmanību saista straujš uzticēšanās pieaugums armijai (par 21 PP, no 44% līdz 65%) un policijai (14 PP, no 31% līdz 45%). Te gan jāņem vērā, ka aptauja veikta pirms janvāra asiņainajiem notikumiem Jēkabpilī, kur policisti piedalījās bruņotā laupīšanā.

## 2.2. Eiropas Savienības kopējais vērtējums

**Eiropas Savienībai Latvijas iedzīvotāji uzticas ievērojami biežāk nekā vietējām valsts varas institūcijām – tā ir puse Latvijas iedzīvotāju (50%), kas ir par 10 PP vairāk nekā 2010.gada pavasarī.** Starp Eiropas Savienības institūcijām Latvijas iedzīvotāji salīdzinoši biežāk uzticas Eiropas Parlamentam (45%). Jāatzīmē, ka 6 mēnešu laikā kopš 2010.gada pavasara ir palielinājusies uzticēšanās Eiropas Komisijai (par 5 PP, no 37% līdz 42%). Uzticēšanās pieaugumu Eiropas Komisijai ir veicinājusi tās atklātā komunikācija un dialoga veidošana ar sabiedrību, kā arī aktīvā iesaistīšanās sabiedrībai svarīgu notikumu apspriešanā.

Kaut arī Latvijas iedzīvotāju uzticēšanās Eiropas Savienībai ir nozīmīgi palielinājusies, **kopējā vērtējumā par Eiropas Savienību joprojām dominē neitrāls viedoklis.** Apmēram pusei Latvijas iedzīvotāju attieksme pret Eiropas Savienību saglabājas neitrāla. Pozitīvs priekšstats par Eiropas Savienību ir 28% Latvijas iedzīvotāju, kas ir zemāks rādītājs nekā Eiropā kopumā (38%).



**Latvijas iedzīvotāju vērtējumā Eiropas Savienība galvenokārt nozīmē brīvas ceļošanas, mācību un darba iespējas jebkur Eiropas Savienībā (67%), un šāda viedokļa īpatsvars Latvijas iedzīvotāju vidū turpina pieaugt – kopš 2010.gada pavasara par 6 PP (no 61% līdz 67%). Šī vērtējuma pieaugums kopā ar uzticēšanās pieaugumu Eiropas Savienībai liecina, ka arvien vairāk iedzīvotāju risinājumu pašreizējām grūtībām, ar kurām sastopas Latvija un paši iedzīvotāji, saskata ārpus Latvijas.** Pārējās lietas Latvijas iedzīvotāji kā Eiropas Savienību raksturojušas minējuši retāk. Tomēr kopš 2010.gada pavasara nozīmīgi palielinājies vērtējums tādiem aspektiem kā kultūras daudzveidība (par 4



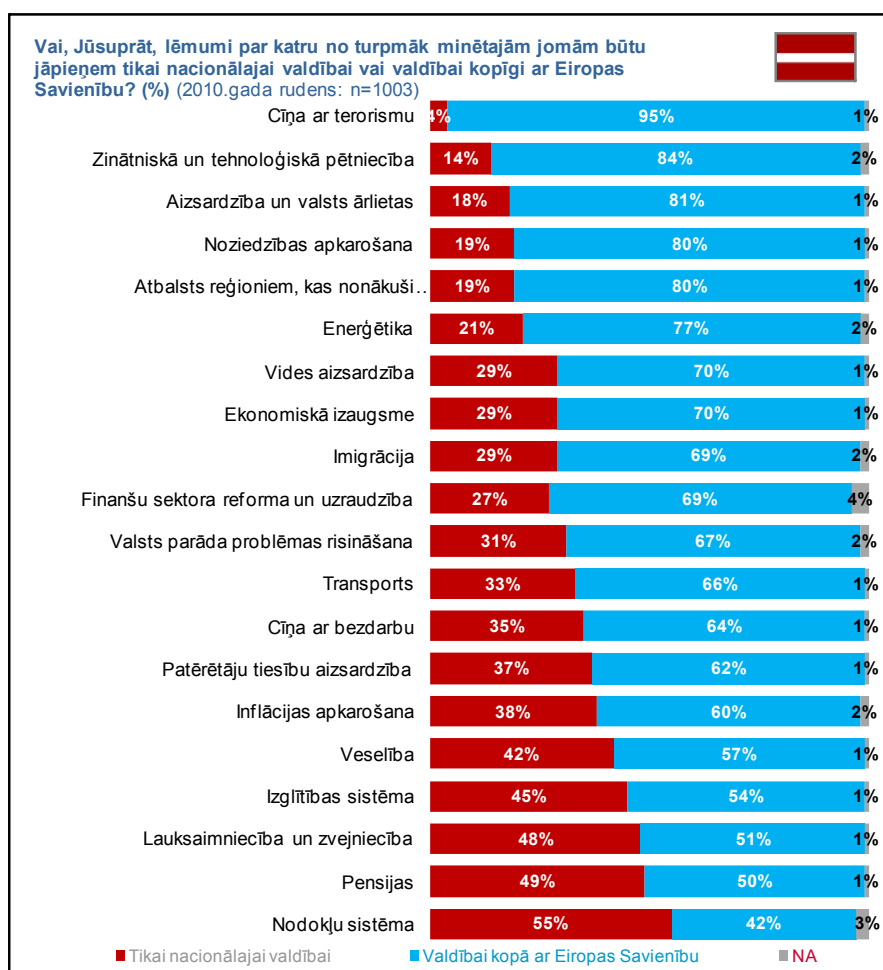
PP, no 13% līdz 17%), demokrātija (par 3 PP, no 10% līdz 13%), sociālā aizsardzība (par 4 PP, no 8% līdz 12%).

## 2.3. Eiropas Savienības loma svarīgāko jautājumu risināšanā

Vairums Latvijas iedzīvotāju līdzīgi kā ES 27 valstu iedzīvotāji **Eiropas Savienības nākotni vērtē optimistiski** - 58% eiropiešu un 55% Latvijas iedzīvotāju.

Šīs noskaņojums, kā arī augstā uzticēšanās Eiropas Savienībai salīdzinājumā ar vietējām varas institūcijām, ir veicinājusi to, ka **Latvijā iedzīvotāji salīdzinoši biežāk nekā vidēji Eiropā dažādu valstiski svarīgu jautājumu risināšanā labprāt redzētu Eiropas Savienības iesaistīšanos**. ES 27 valstu iedzīvotāju vēlme iesaistīt Eiropas Savienību vietējo jautājumu risināšanā ir no 27% līdz 81% atkarībā no jomas, kamēr Latvijā – no 42% no 95%.

Lielāku **Eiropas Savienības iesaistīšanos** lēmumu pieņemšanā **Latvijas iedzīvotāji vēlētos** tādās jomās kā **cīņa ar terorismu** (95%), **zinātniskā un tehnoloģiskā pētniecība** (84%), **noziedzības apkarošana** (80%), **atbalsts grūtībās nonākušajiem reģioniem** (80%) un **enerģētikas jautājumu risināšana** (77%).



Pētījumā aptvertajās jomās nav tādu jautājumu, kuros Latvijas iedzīvotāji pārliecinoši teiktu, ka lēmumi jāpieņem Latvijas valdībai pastāvīgi. Salīdzinoši biežāk Latvijas iedzīvotāji lēmumu pieņemšanu deleģētu Latvijas varas iestādēm tādās jomās kā nodokļu jautājumos (55%), pensiju jautājumos (49%), lauksaimniecības un zvejniecības jomā (48%), izglītības (45%) un veselības jomā (42%). Tomēr arī šajos jautājumos ir vērojams nozīmīgs atbalsts Eiropas Savienības iesaistīšanai.

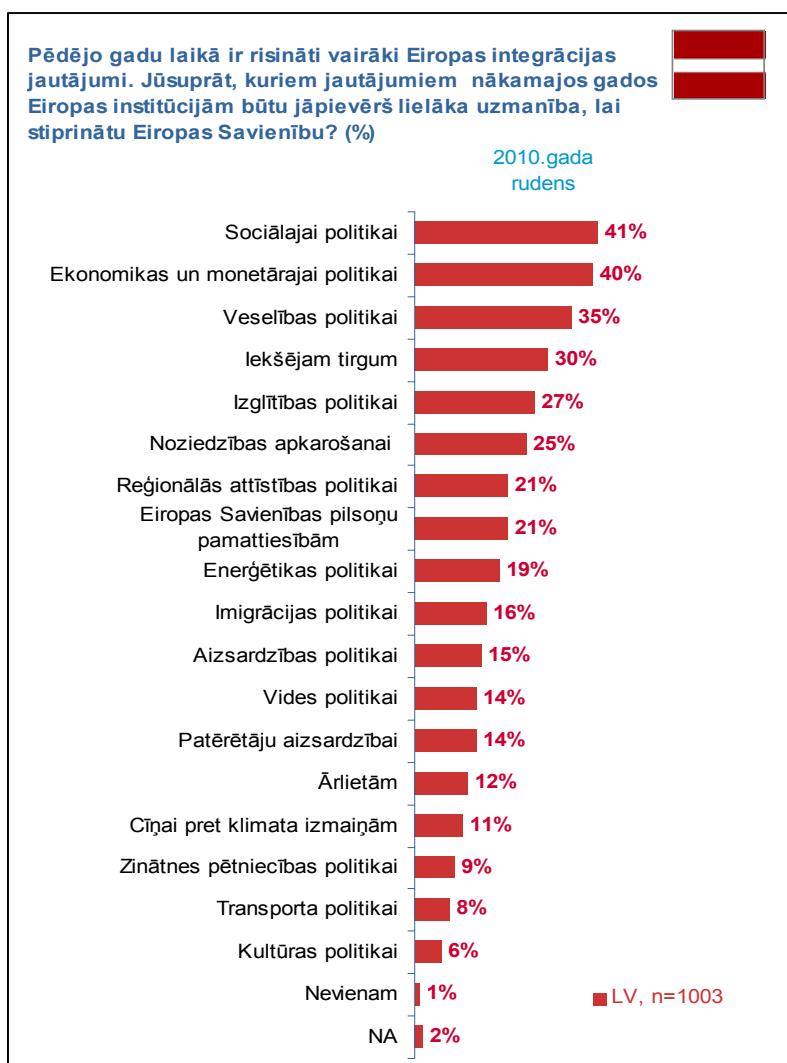
Jāatzīmē, ka kopš 2010.gada pavasara ir palielinājies atbalsts Eiropas Savienības iesaistīšanai tādu jautājumu risināšanā kā cīņa ar bezdarbu (par 7 PP, no 57% līdz 64%), cīņa ar terorismu (par 4 PP, no 91% līdz 95%), vides aizsardzība (par 13 PP, no 57% līdz 70%), lauksaimniecība un zvejniecība (par 5 PP, no 46% līdz 51 %) un atbalsts grūtībās nonākušajiem reģioniem (par 4 PP, no 76% līdz 80%).

## 2.4. Eiropas Savienības nākotnes prioritātes

Domājot par turpmāk risināmajiem jautājumiem Eiropas Savienībā, Eiropā kopumā biežāk tiek minēti ekonomikas jautājumi (37%), noziedzības apkarošana (34%), imigrācijas politikas jautājumi (33%) un veselības jautājumi (30%).

Latvijā iedzīvotāju viedoklis par Eiropas Savienībā risināmajiem jautājumiem nedaudz atšķiras no kopējā ES 27 valstu iedzīvotāju viedokļa. **Kā aktuālākie jautājumi pēc Latvijas iedzīvotāju domām**, kuriem Eiropas Savienībā būtu jāpievērš uzmanība, tiek minēti **sociālā politika** (41%) un **ekonomikas jautājumi** (40%).

2010.gada laikā ir vērojamas izmaiņas Latvijas iedzīvotāju vērtējumā par Eiropas Savienībā risināmo jautājumu prioritātēm arī citās jomās. **Pieaugusi aktualitāte aizsardzības jautājumiem** (par 6 PP, no 9% līdz 15%), **sociālās politikas jomai** (par 5 PP, no 36% līdz 41%) un **Eiropas Savienība pilsoņu pamattiesību jautājumiem** (par 6 PP, 15% līdz 21%).



Nākamās nozīmīgākās jomas, kurām pēc Latvijas iedzīvotāju domām būtu jāpievērš uzmanība Eiropas Savienības līmenī ir veselības politika (35%), iekšējais tirgus (30%), izglītības jautājumi (27%) un noziedzības apkarošana.

Atsevišķi analizējot iedzīvotāju viedokļus par Eiropas Savienības prioritātēm dažādās jomās, **liels atbalsts gan Latvijas iedzīvotāju vidū, gan eiropiešu vidū vērojams šādos jautājumos:**

- *Jauniešu jautājumu risināšanā - izglītības līmeņa kopējās kvalitātes paaugstināšana.* Šo aspektu kā Eiropas Savienības prioritāti atzīmējuši 85% Latvijas iedzīvotāju;
- *Nabadzības jautājumu risināšanā – sociālās aizsardzības un pensiju sistēmas ilgstpējas un labākas piekļuves veselības aprūpes sistēmai nodrošināšana* (83% Latvijas iedzīvotāju atbalsts šo jautājumu prioritizēšanā);
- *Rūpniecības jomā – izmaiņas likumdošanā, lai atvieglotu uzņēmumu izveidi un darbību* (76%);
- *Iedzīvotāju darbu un prasmju veicināšanā - palīdzēt cilvēkiem pielāgoties jauniem darba apstākļiem un iespējām karjeras izmaiņās* (76%) un veicināt mūžizglītību (72%);
- *Enerģētikas jomā – finansiāla atbalsta sniegšana mazajiem uzņēmumiem un māsasaimniecībām energoefektivitātes uzlabošanā* (73%).

**Kā vidējās prioritātes Eiropas Savienības jautājumi Latvijas iedzīvotāju vidū tiek vērtēti:**

- *Jauniešu jautājumu risināšanā – lielāka jauniešu iesaiste darba dzīvē.* Šo aspektu kā Eiropas Savienības prioritāti atzīmējuši 68% Latvijas iedzīvotāju;
- *Pētniecības jomā – klimata izmaiņu, enerģijas un resursu efektivitātes u.tml. jautājumu izpēte* (64%) un *sniegt lielāku finansiālu atbalstu pētniecības jomai* (64%);
- *Enerģētikas jomā – atjaunojamās enerģijas avotu popularizēšana* (63%);
- *Rūpniecības jomā – grūtībās nonākušo rūpniecības nozaru pārstrukturizēšana* (62%);

Globālās ekonomiskās tendences izvirza arvien jaunus izaicinājumus Eiropas Savienībai. Iepriekšminētās prioritātes apliecina, ka arvien lielāka atbildība šādu globāla mēroga jautājumu risināšanā tiek uzticēta Eiropas Savienībai. ES 27 valstu iedzīvotāju, t.sk. Latvijas iedzīvotāju, gaidām no Eiropas Savienības ir tendence pieaugt.

Šobrīd Latvijas iedzīvotāju vidū ir vērojama samērā liela uzticēšanās Eiropas Savienības spējām tikt galā ar šiem jautājumiem. 53% Latvijas iedzīvotāju uzskata, ka Eiropas Savienība attīstās pareizā virzienā, lai pārvarētu krīzi un globālā mēroga izaicinājumus. Latvijas iedzīvotāju uzticēšanās Eiropas Savienībai kā spēkam, kurš spētu tikt galā ar šādiem izaicinājumiem ir nozīmīgi lielākā nekā Eiropā kopumā (46%).

### 3. Ekonomiskās krīzes globālās vadības novērtējums

#### 3.1. Vispārējais novērtējums

Lai arī joprojām masu medijos tiek runāts par ekonomisko krīzi un augsto bezdarba līmeni, tomēr ES 27 valstu iedzīvotāji jautājumā par krīzes ietekmi uz darba tirgu skatās optimistiskāk nekā gada sākumā. Caurmēra četri no desmit eiropiešiem (42%) uzskata, ka ekonomiskās krīzes ietekme uz darba tirgu ir sasniegusi augstāko punktu un turpmāk lietas sāks uzlaboties. Turklāt, salīdzinot ar 2010.gada pavasari, optimistiski noskaņoto eiropiešu skaits ir pieaudzis par 5 PP. Tomēr joprojām gandrīz puse (48%) ES 27 valstu iedzīvotāju uzskata, ka jaunākais vēl tikai ir priekšā. Pozitīvi ir tas, ka pusgada laikā šī viedokļa īpatsvars ir samazinājies par 7 PP (no 55% līdz 48%).

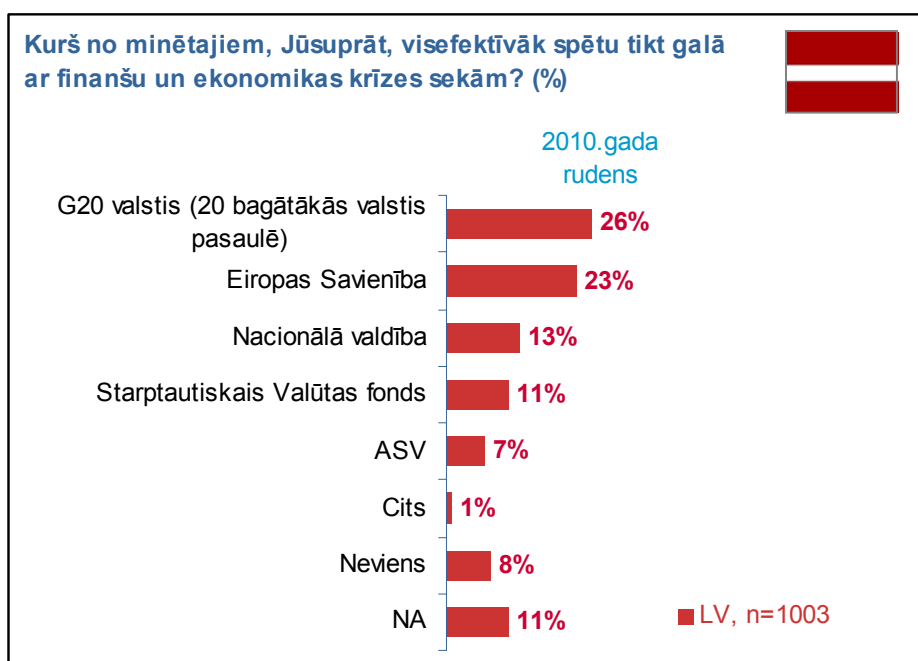
Latvijas iedzīvotāji ir nedaudz optimistiskāki par krīzes augstākā punkta sasniegšanu attiecībā uz darba tirgu. 44% Latvijas iedzīvotāju uzskata, ka krīzes augstākais punkts attiecībā uz darba tirgu jau ir sasniegts un nākotnē notiks uzlabojumi (salīdzinot ar 2010.gada pavasari, ir vērojams pieaugums par 4 PP (no 40% līdz 44%)). Latvijas iedzīvotāju lielāks optimisms par krīzes augstākā

punkta sasniegšanu ir saistāms gan ar politiku komentāriem, gan ekonomistu izteiktajām prognozēm masu medijos par esošo situāciju valstī, kas vieš optimismu par labāku situāciju nākotnē.

Tomēr puse (52%) Latvijas iedzīvotāju uzskata, ka jaunākais vēl ir tikai priekšā, bet jāatzīmē, ka šim viedoklim ir tendence samazināties (par 3 PP, no 55% līdz 52%).

Tā kā ekonomiskā krīze un tās radīto seku pārvarēšana joprojām ir aktuāls jautājums, kas būtiski ietekmē nākotnes attīstību ilgtermiņā, ir būtiski izvērtēt esošo situāciju un rast labākos krīzes situācijas risinājumus. **Līdzīgi kā 2010.gada pavasarī, arī rudenī, pēc ES 27 valstu iedzīvotāju domām, ir divas galvenās institūcijas, kas visefektīvāk spētu tikt galā ar ekonomiskās krīzes sekām – Eiropas Savienība un nacionālā valdība.** Attiecīgi 23% eiropiešu ir izteikuši ticību Eiropas Savienības spējai tikt galā ar ekonomiskās krīzes sekām, savukārt 20% izteikuši pārliecību par valsts valdības spēju visefektīvāk tikt galā ar ekonomiskās krīzes sekām. Salīdzinoši mazāka ir eiropiešu pārliecība par G20 valstu (16%), Starptautiskā Valūtas fonda (15%) un ASV (7%) spēju visefektīvāk tikt galā ar finanšu krīzes sekām.

**Latvijas iedzīvotāju vidū saglabājas viedoklis, ka tieši G20 valstis spētu vislabāk tikt galā ar globālās ekonomiskās krīzes sekām (26%).** G20 valstīm seko Eiropas Savienība (23%) un Latvijas valsts valdība (13%) kā labākais krīzes pārvarētājs. Turklāt jāatzīmē, ka **būtiski samazinājusies iedzīvotāju pārliecība par Latvijas valdības spēju efektīvi tikt galā ar finanšu krīzes sekām** – kritums par 6 PP (no 19% uz 13%). Savukārt ir pieaugusi uzticēšanās Eiropas Savienībai (par 4 PP, no 19% uz 23%) un G20 valstīm (par 4 PP no 22% uz 26%) kā visefektīvākiem krīzes pārvarētājiem.



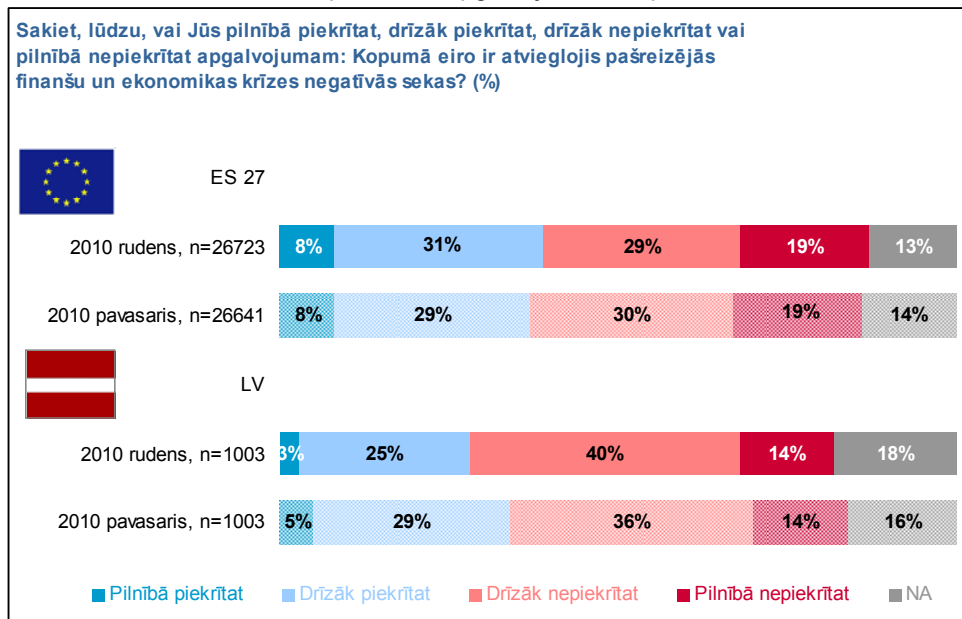
Domājot par mājāsaimniecību pašreizējo situāciju un nākotnes plāniem, ES dalībvalstu iedzīvotājus pēc saviem pašreizējiem ģimenes apstākļiem var sadalīt trīs daļās – viena trešā daļa (34%) ir tie iedzīvotāji, kuri dzīvo šodienai un viņu ekonomiskā situācija neļauj plānot nākotni, viena trešdaļa (32%) - tie iedzīvotāji, kas plāno 6 mēnešus uz priekšu, savukārt 30% iedzīvotāju plāno savas mājāsaimniecības dzīvi ilgtermiņā. Šajos rādītājos 2010.gada laikā nav notikušas būtiskas izmaiņas.

**Latvijas iedzīvotāju vidū izteikti dominē tie, kuru pašreizējā situācija neļauj domāt par ilglaicīgiem mērķiem. 57% no Latvijas iedzīvotājiem ir jādodomā par šodienu, jo esošā situācija neļauj plānot dzīvi tālākam laikam.** Tomēr jāatzīmē, ka salīdzinot ar 2009.gada rudens pētījumu ir būtiski samazinājusies šīs grupas īpatsvars (par 8 PP, no 65% uz 57%). Trešajai daļai (33%) Latvijas iedzīvotāju ir mērķi tuvākajiem 6 mēnešiem, savukārt mazāk nekā desmitā daļa (9%) iedzīvotāju zina, kāda būs ģimenes dzīve pēc gada.

## 3.2. Eiropas Savienības lomas novērtējums

4 no 10 Eiropas Savienības valstu iedzīvotājiem (39%) piekrīt viedoklim, ka kopumā eiro ir atvieglojis pašreizējās ekonomiskās krīzes sekas.

Līdzīgi kā pirms pusgada ES 27 valstu iedzīvotāju vidū dominē viedoklis, ka eiro nav atvieglojis krīzes sekas. 39% eiropiešu pilnībā vai daļēji piekrīt eiro nozīmei uz finanšu un ekonomikas krīzes ietekmes mazināšanu, kamēr 48% eiropiešu šim apgalvojumam nepiekrīt.



Latvijas iedzīvotāji vairāk piekrīt viedoklim, ka eiro nav atvieglojis ekonomiskās krīzes negatīvās sekas – tā uzskata vairāk nekā puse (54%) Latvijas iedzīvotāju. Tikai neliela daļa (28%, no tiem 3% pilnībā piekrīt un 25% drīzāk piekrīt) iedzīvotāju uzskata, ka kopumā Eiropas vienotā valūta eiro ir atvieglojusi pašreizējo finanšu situāciju. Pie tam jāatzīmē, ka pusgada laikā ir samazinājies to Latvijas iedzīvotāju skaits, kuri uzskata, ka eiro ir atvieglojis ekonomiskās krīzes sekas (par 6 PP, no 34% uz 28%).

Savukārt, domājot par Eiropas ekonomikas snieguma uzlabošanu turpmāk, Latvijas iedzīvotāji kā galvenos uzdevumus izvirza izglītības un profesionālās apmācības uzlabošanu (41%), uzņēmuma izveides procesu atvieglošanu (39%), valsts deficīta un parāda samazināšanu (36%). Tāpat nozīmīgas darbības, kas varētu uzlabot Eiropas Savienības sniegumu, būtu finanšu tirgus regulēšana un pastiprināšana (29%), kredītu pieejamība uzņēmumiem (23%) un ieguldījumi pētniecībā un inovācijās (22%). Tas norāda uz to, ka Latvijas iedzīvotāji sagaida lielāku atbalstu no Eiropas Savienības uzņēmējdarbības veicināšanā.

Arī ES 27 valstu iedzīvotāju vidū vērojams samērā līdzīgs viedoklis par darbiem, kas veicami Eiropas ekonomikas snieguma uzlabošanai ekonomikas sniegumu, kā galvenās lietas minot izglītības un profesionālās apmācības uzlabošanu (47%), valsts budžeta deficīta samazināšanu (35%), uzņēmējdarbības uzsākšanas atvieglošanu (33%), kā arī ieguldījumu pētniecībā un inovācijās (30%).

# Pielikums

## *Tehniskā informācija*

Laikā no 2010. gada 11.novembra līdz 1.decembrim *TNS Opinion & Social*, *TNS Plc* un *TNS opinion* izveidotais konsorcijs, pēc EIROPAS KOMISIJAS Preses un komunikāciju ģenerāldirektorāta pieprasījuma veica EUROBAROMETER 74. pētījuma vilni.

“STANDARTA” EUROBAROMETER 74 aptver Eiropas Savienības dalībvalstu iedzīvotājus vecumā no 15 gadiem. “STANDARTA” EUROBAROMETER 74 pētījums ir veikts arī trīs kandidātvalstīs (Horvātijā, Turcijā un bijušās Dienvidslāvijas Maķedonijas Republikā un Kipras Ziemeļu daļā). Šajās valstīs aptaujāti pamatiedzīvotāji un visu Eiropas Savienības dalībvalstu pilsoņi, kas šajās valstīs ir rezidenti un kuriem ir pietiekošas valsts valodu zināšanas, lai sniegtu atbildes uz aptaujas jautājumiem. Visās valstīs izmantota vairākpakāpju nejaušā gadījuma izlase. Katrā valstī tika izvēlēti vairāki izlases punkti ar varbūtību, kas proporcionāla iedzīvotāju skaitam (visā valstī) un iedzīvotāju blīvumam.

Atlases punkti tika sistemātiski izvēlēti katrā no administratīvi teritoriālajām vienībām pēc katras teritoriālās vienības un apvidus tipa stratifikācijas. Tādējādi tie pārstāv visu pētījumā iekļauto valstu teritoriju saskaņā ar *EUROSTAT NUTS II* (vai līdzvērtīgu) un attiecīgo valstu pastāvīgo iedzīvotāju izplatību galvaspilsētās, pilsētās un lauku teritorijās. Katrā no izvēlētajiem izlases punktiem tika nejauši izvēlēta sākuma adrese. Turpmākās adreses (katra n-tā adrese) tika izvēlēta pēc standarta “izlases maršruta” metodes, ņemot vērā sākuma adresi. Katrā mājsaimniecībā tika nejauši izvēlēts respondents (pēc “tuvākās dzimšanas dienas likuma”). Visas intervijas tika veiktas, personīgi aptaujājot respondentus viņu dzīvesvietās atbilstošajā valsts valodā. Attiecībā uz datu savākšanu - CAPI (datorizētas tiešās intervijas) tika izmantotas valstīs, kurās šī tehnoloģija bija pieejama.

ABBR.	VALSTS	KOMPĀNIJA	INTERVIJU SKAITS	PĒTĪJUMA LAUKA DARBS		IEDZĪVOTĀJI 15+
BE	Beļģija	TNS Dimarso	1.003	11/11/2010	01/12/2010	8.866.411
BG	Bulgārija	TNS BBSS	1.000	12/11/2010	22/11/2010	6.584.957
CZ	Čehijas Republika	TNS Aisa	1.024	12/11/2010	25/11/2010	8.987.535
DK	Dānija	TNS Gallup DK	1.049	11/11/2010	27/11/2010	4.533.420
DE	Vācija	TNS Infratest	1.609	12/11/2010	28/11/2010	64.545.601
EE	Igaunija	Emor	1.000	12/11/2010	29/11/2010	916.000
IE	Īrija	MRBI	1.007	11/11/2010	25/11/2010	3.375.399
EL	Grieķija	TNS ICAP	1.000	11/11/2010	25/11/2010	8.693.566
ES	Spānija	TNS Demoscopia	1.001	15/11/2010	28/11/2010	39.035.867
FR	Francija	TNS Sofres	1.036	12/11/2010	29/11/2010	47.620.942
IT	Itālija	TNS Infratest	1.019	12/11/2010	24/11/2010	51.252.247
CY	Kipras Republika	Synovate	504	11/11/2010	28/11/2010	651.400
LV	Latvija	TNS Latvia	1.003	12/11/2010	28/11/2010	1.448.719
LT	Lietuva	TNS Gallup Lithuania	1.005	12/11/2010	28/11/2010	2.849.359
LU	Luksemburga	TNS ILReS	513	11/11/2010	27/11/2010	404.907
HU	Ungārija	TNS Hungary	1.031	12/11/2010	28/11/2010	8.320.614
MT	Malta	MISCO	500	12/11/2010	27/11/2010	335.476
NL	Nīderlande	TNS NIPO	1.040	12/11/2010	27/11/2010	13.288.200
AT	Austrija	Österreichisches Gallup-Institut	1.000	11/11/2010	28/11/2010	6.973.277
PL	Polija	TNS OBOP	1.000	12/11/2010	28/11/2010	32.306.436
PT	Portugāle	TNS EUROTESTE	1.018	19/11/2010	29/11/2010	8.080.915
RO	Rumānija	TNS CSOP	1.001	12/11/2010	25/11/2010	18.246.731
SI	Slovēnija	RM PLUS	1.004	11/11/2010	28/11/2010	1.748.308
SK	Slovākija	TNS AISA SK	1.031	12/11/2010	28/11/2010	4.549.954
FI	Somija	TNS Gallup Oy	1.005	11/11/2010	29/11/2010	4.412.321
SE	Zviedrija	TNS GALLUP	1.020	12/11/2010	30/11/2010	7.723.931
UK	Lielbritānija	TNS UK	1.300	12/11/2010	30/11/2010	51.081.866
<b>KOPĀ ES27</b>			<b>26.723</b>	<b>11/11/2010</b>	<b>01/12/2010</b>	<b>406.834.359</b>
IS	Īslande	Capacent	501	12/11/2010	29/11/2010	252.277
CY(tcc)	Kipras Ziemeļu daļa	Kadem	500	12/11/2010	28/11/2010	143.226
HR	Horvātija	Puls	1.000	12/11/2010	28/11/2010	3.749.400
TR	Turcija	TNS PIAR	1.000	11/11/2010	29/11/2010	52.728.513
	Bijušās					
MK	Dienvidslāvijas Maķedonijas Republika	TNS Brima	1.056	13/11/2010	21/11/2010	1.678.404
<b>KOPĀ</b>			<b>30.780</b>	<b>11/11/2010</b>	<b>01/12/2010</b>	<b>465.386.179</b>

Katrai valstij tika veikts izlases un ģenerālā kopuma salīdzinājums. Ģenerālā kopuma raksturojums tika iegūts, izmantojot *EUROSTAT* iedzīvotāju datus vai informāciju no valstu statistikas birojiem. Visām pētījumā iekļautajām valstīm, pamatojoties uz ģenerālā kopuma aprakstu, tika veikta datu svēršanas procedūra, izmantojot marginālo un starpsūnu svēršanu. Visās valstīs iteratīvajā procedūrā tika ņemti vērā tādi raksturojumi kā dzimums, vecums, reģions un apvidus lielums. Starpvalstu datu svēršanā (t.i., ES vidējo datu iegūšanai) *TNS Opinion & Social* izmanto *EUROSTAT* vai valstu statistikas biroju sniegtos oficiālos datus par iedzīvotājiem. Kopējie statistiskie dati par iedzīvotājiem, kas izmantoti pēcsvēršanas procedūrā, ir norādīti augstāk.

Atgādinām lasītājiem, ka aptaujas rezultāti ir aptuveni aprēķini, kuru precizitāte ir balstīta uz izlases lielumu un iegūto procentu. Izlasēs ar aptuveni 1000 respondentiem reālie procenti variē šādās ticamības robežās:

iegūtie procenti	10% vai 90%	20% vai 80%	30% vai 70%	40% vai 60%	50%
Ticamības robežas	± 1.9 %	± 2.5 %	± 2.7 %	± 3.0 %	± 3.1 %

## Aptaujas anketa (latviešu val.)

<b>A</b>	TNS LATVIA APTAUJAS NUMURS	
	(101-105)	
	<input type="text"/>	<input type="text"/>
	EB74.1 A	
<b>B</b>	VALSTS KODS	
	(106-107)	
	<input type="text"/>	<input type="text"/>
	EB74.1 B	
<b>C</b>	EB APTAUJAS NUMURS	
	(108-110)	
	<input type="text"/>	<input type="text"/>
	EB74.1 C	
<b>D</b>	INTERVIJAS NUMURS	
	(111-116)	
	<input type="text"/>	<input type="text"/>
	EB74.1 D	
<b>E</b>	ATZĪMĒT INTERVIJAS VARIANTU	
		(117)
	A	1
	B	2
	EB73.5 E	
	28. punktu jautāt tikai TURCIJĀ	
	29. punktu jautāt tikai HORVĀTIJĀ	
	30. punktu jautāt tikai Ziemeļķipras Turku Republikā	
	31. punktu jautāt bijušās Dienvidslāvijas Maķedonijas Republikā	
	32. punktu jautāt tikai Īslandē	
<b>Q1</b>	Sakiet, lūdzu, kāda ir Jūsu pilsonība? Lūdzu, miniet attiecīgās valstis.	
	(IESPĒJAMAS VAIRĀKAS ATBILDES)	
		(138-171)
	Beļģija	1,
	Dānija	2,



Vācija	3,
Grieķija	4,
Spānija	5,
Francija	6,
Īrija	7,
Itālija	8,
Luksemburga	9,
Nīderlande	10,
Portugāle	11,
Apvienotā Karaliste (Lielbritānija, Ziemeļīrija)	12,
Austrija	13,
Zviedrija	14,
Somija	15,
Kipras Republika (dienvidu)	16,
Čehija	17,
Igaunija	18,
Ungārija	19,
Latvija	20,
Lietuva	21,
Malta	22,
Polija	23,
Slovākija	24,
Slovēnija	25,
Bulgārija	26,
Rumānija	27,
	28,
	29,
	30,
	31,
	32,
Citas valstis	33,
NA	34,

#### EB74.1 Q1 TREND MODIFIED

Ja CITA VALSTS vai NA, interviju beigt

QA1	Vai Jūs kopumā ar savu dzīvi esat ļoti apmierināts(-a), diezgan apmierināts(-a), ne visai apmierināts(-a) vai nemaz neesat apmierināts(-a)?
-----	---

(NOLASĪT)

	(172)
Ļoti apmierināts(-a)	1
Diezgan apmierināts (-a)	2
Ne visai apmierināts (-a)	3
Nemaz neesat apmierināts (-a)	4
NA	5

#### EB73.5 QA1

--

QA2	Vai, satiekoties ar draugiem vai radniekiem, Jūs bieži, reizēm apspriežat vai nekad neapspriežat...?
-----	--

(TIKAI VIENA ATBILDE KATRĀ RINDĀ)
-----------------------------------

	(NOLASĪT)	Bieži	Reizēm	Nekad	NA
--	-----------	-------	--------	-------	----

(173)	1	Politiskos jautājumus (NACIONĀLAJĀ) līmenī	1	2	3	4
(174)	2	Politiskos jautājumus Eiropas līmenī	1	2	3	4
(175)	3	Vietējos politiskos jautājumus	1	2	3	4

EB73.4 QA2
------------

--

QA3	Kad Jums ir stingrs viedoklis kādā jautājumā, vai Jūs cenšaties pārliecināt savus draugus, radniekus vai darba kolēģus piekrist Jūsu uzskatiem? Vai tas notiek...?
-----	--

(NOLASĪT)
-----------

Bieži	(176) 1
Laiku pa laikam	2
Reti	3
Nekad	4
NA	5

EB73.4 QA3
------------

QA4a NETIEK JAUTĀTS CY(tcc) - CY(tcc) TURPINĀT AR QA4b
--

QA4a	Kā Jūs vērtējat pašreizējo situāciju katrā no šīm sfērām?
------	---

(KARTĪTE QA2 - TIKAI VIENA ATBILDE KATRĀ RINDĀ)
---

	(NOLASĪT)	Ļoti labi	Diezgan labi	Diezgan slikti	Ļoti slikti	NA
--	-----------	-----------	--------------	----------------	-------------	----

(177)	1	(NACIONĀLĀS) ekonomikas stāvoklis	1	2	3	4	5
(178)	2	Eiropas ekonomikas stāvoklis	1	2	3	4	5
(179)	3	Ekonomiskā situācija pasaulē	1	2	3	4	5
(180)	4	Jūsu personīgā nodarbinātības situācija	1	2	3	4	5
(181)	5	Jūsu mājsaimniecības finansiālais stāvoklis	1	2	3	4	5

(182)	6	Nodarbinātības stāvoklis (MŪSU VALSTĪ)	1	2	3	4	5
-------	---	--	---	---	---	---	---

EB73.5 QA2 (1+4-6) + EB73.4 QA4a (2-3) TREND MODIFIED

QA5a NETIEK JAUTĀTS CY(tcc) - CY(tcc) TURPINĀT AR QA5b

QA5a	Un kādas ir Jūsu cerības saistībā ar nākamajiem divpadsmit mēnešiem? Vai nākamie divpadsmit mēneši būs labāki, sliktāki vai tādi paši, runājot par ...?
------	---

(TIKAI VIENA ATBILDE KATRĀ RINDĀ)

	(NOLASĪT)	Labāki	Sliktāki	Tādi paši	NA
(189)	1 Jūsu dzīvi kopumā	1	2	3	4
(190)	2 Ekonomisko situāciju (MŪSU VALSTĪ)	1	2	3	4
(191)	3 Jūsu mājsaimniecības finansiālo stāvokli	1	2	3	4
(192)	4 Nodarbinātības iespējām (MŪSU VALSTĪ)	1	2	3	4
(193)	5 Jūsu personīgo situāciju darba vietā	1	2	3	4
(194)	6 Ekonomisko situāciju Eiropas Savienībā	1	2	3	4
(195)	7 Ekonomisko situāciju pasaulē	1	2	3	4

EB73.5 QA3 (1-5) + EB73.4 QA6a (6-7) TREND MODIFIED

QA6a1 un QA7a1 NETIEK JAUTĀTS CY(tcc) - CY(tcc) TURPINĀT AR QA6b1 -QA6a1 un QA7a1 tikai A variantam, B variants iet uz QA6a2

QA6a1	Kādas, Jūsaprāt, ir divas svarīgākās problēmas, ar kurām pašreiz saskaras (MŪSU VALSTS)?
-------	--

(KARTĪTE - NOLASĪT – NE VAIRĀK KĀ 2 ATBILDES)

	(203-219)
Noziedzība	1,
Ekonomiskā situācija	2,
Cenu pieaugums / inflācija	3,
Nodokļu sistēma	4,
Bezdarbs	5,
Terorisms	6,
Aizsardzība / ārlietas	7,
Mājokļu jautājums	8,
Imigrācija	9,
Veselības aprūpes sistēma	10,
Izglītības sistēma	11,
Pensijas	12,
Apkārtējā vide	13,

Enerģētikas jautājumi	14,
Cits (SPONTĀNI)	15,
Neviena (SPONTĀNI)	16,
NA	17,

EB73.4 QA7a TREND MODIFIED (SPLIT ADDED)

**QA7a1** Un kādas ir divas svarīgākās problēmas, ar kurām Jūs personīgi pašreiz saskaraties?

(KARTĪTE - NOLASĪT – NE VAIRĀK KĀ 2 ATBILDES)

(220-236)

Noziedzība	1,
Ekonomiskā situācija	2,
Cenu pieaugums / inflācija	3,
Nodokļu sistēma	4,
Bezdarbs	5,
Terorisms	6,
Aizsardzība / ārlietas	7,
Mājokļu jautājums	8,
Imigrācija	9,
Veselības aprūpes sistēma	10,
Izglītības sistēma	11,
Pensijas	12,
Apkārtējā vide	13,
Enerģētikas jautājumi	14,
Cits (SPONTĀNI)	15,
Neviena (SPONTĀNI)	16,
NA	17,

EB73.4 QA8a TREND MODIFIED (SPLIT ADDED)

NEJAUTĀT QA6a2 UN QA7a2 CY (tcc) - CY (tcc) PĀRIET PIE QA6b1 - JAUTĀT QA6a2 UN QA7a2 TIKAI 8 GRUPAI - A GRUPAI PĀRIET PIE QA8

**QA6a2** Kādas, Jūsaprāt, ir divas svarīgākās problēmas, ar kurām pašreiz saskaras (MŪSU VALSTS)?

(KARTĪTE - NOLASĪT – IESPĒJAMAS NE VAIRĀK KĀ 2 ATBILDES)

(237-254)

Noziedzība	1,
Ekonomiskā situācija	2,
Cenu pieaugums / inflācija	3,
Nodokļu sistēma	4,
Bezdarbs	5,
Terorisms	6,
(MŪSU VALSTS) ārējā ietekme	7,
Valsts parāds	8,

Imigrācija	9,
Veselības aprūpes sistēma	10,
Izglītības sistēma	11,
Pensijas	12,
Apkārtējā vide	13,
Energoapgāde	14,
Klimata izmaiņas	15,
Cits (SPONTĀNI)	16,
Neviens (SPONTĀNI)	17,
NA	18,

NEW

**QA7a2** Un kādas ir divas svarīgākās problēmas, ar kurām Jūs personīgi pašreiz saskaraties?

(KARTĪTE - NOLASĪT - NE VAIRĀK KĀ 2 ATBILDES)

(255-272)

Noziedzība	1,
Ekonomiskā situācija	2,
Cenu pieaugums / inflācija	3,
Nodokļu sistēma	4,
Bezdarbs	5,
Terorisms	6,
(MŪSU VALSTS) ārējā ietekme	7,
Valsts parāds	8,
Imigrācija	9,
Veselības aprūpes sistēma	10,
Izglītības sistēma	11,
Pensijas	12,
Apkārtējā vide	13,
Energoapgāde	14,
Klimata izmaiņas	15,
Cits (SPONTĀNI)	16,
Neviens (SPONTĀNI)	17,
NA	18,

NEW

JAUTĀT VISIEM

**QA8** Kas, Jūsprāt, ir divas svarīgākās problēmas, ar kurām šobrīd saskaras Eiropas Savienība?

(KARTĪTE - NOLASĪT – IESPĒJAMAS NE VAIRĀK KĀ 2 ATBILDES)

(343-360)

Noziedzība	1,
Ekonomiskā situācija	2,
Cenu pieaugums / inflācija	3,

Nodokļu sistēma	4,
Bezdarbs	5,
Terorisms	6,
ES ietekme pasaulē	7,
Dalībvalstu valsts finanšu stāvoklis	8,
Imigrācija	9,
Veselības aprūpes sistēma	10,
Izglītības sistēma	11,
Pensijas	12,
Apkārtējā vide	13,
Energoapgāde	14,
Klimata izmaiņas	15,
Cits (SPONTĀNI)	16,
Neviens (SPONTĀNI)	17,
NA	18,

NEW

QA10c JAUTĀT TIKAI ES27 valstīs -CY(tcc) TURPINĀT AR QA11b - citur TURPINĀT AR QA11a

**QA10c** Ņemot vērā visus aspektus, vai Jūs sacītu, ka (MŪSU VALSTS), kļūstot par Eiropas Savienības dalībvalsti, ir ieguvusi vai nē?

(365)

Ieguvusi	1
Nav ieguvusi	2
NA	3

EB73.4 QA10a

QA13a NETIEK JAUTĀTS CY(tcc) -CY(tcc) TURPINĀT AR QA11b

**QA11a** Vai Jūs teiktu, ka ... kopumā lietas šobrīd virzās pareizā virzienā vai nepareizā virzienā?

(TIKAI VIENA ATBILDE KATRĀ RINDĀ)

	(NOLASĪT)	Lietas virzās pareizā virzienā	Lietas virzās nepareizā virzienā	Ne viens, ne otrs (SPONTĀN I)	NA
--	-----------	-----------------------------------	---	--	----

(366)	1	(MŪSU VALSTĪ)	1	2	3	4
(367)	2	Eiropas Savienībā	1	2	3	4

EB73.4 QA13a TREND MODIFIED

JAUTĀT VISIEM

QA12a	Es gribētu Jums uzdot jautājumu par to, cik lielā mērā Jūs uzticaties dažādām institūcijām. Par katru no minētajām institūcijām sakiet, lūdzu, vai Jūs tai drīzāk uzticaties vai drīzāk neuzticaties?
-------	---

(TIKAI VIENA ATBILDE KATRĀ RINDĀ)

	(NOLASĪT)	Drīzāk uzticas	Drīzāk neuzticas	NA
(370)	1 Prese	1	2	3
(371)	2 Radio	1	2	3
(372)	3 Televīzija	1	2	3
(373)	4 Internets	1	2	3
(374)	5 Tiesa / (NACIONĀLĀ) tieslietu sistēma	1	2	3
(375)	6 Policija	1	2	3
(376)	7 Armija	1	2	3
(377)	8 Reliģiskās institūcijas	1	2	3

EB72.4 QA10 (items 1-5, 7) + EB69.2 QA12 (item 6) + EB68.1 QA8 (item 8) TREND MODIFIED

QA12b	Un kā ir ar šīm institūcijām? Par katru no tām sakiet, lūdzu, vai Jūs tai drīzāk uzticaties vai drīzāk neuzticaties?
-------	--

(TIKAI VIENA ATBILDE KATRĀ RINDĀ)

	(NOLASĪT)	Drīzāk uzticas	Drīzāk neuzticas	NA
(378)	1 Arodbiedrības	1	2	3
(379)	2 Lielie uzņēmumi	1	2	3
(380)	3 Politiskās partijas	1	2	3
(381)	4 (NACIONĀLĀ) valdība	1	2	3
(382)	5 (NACIONĀLAIS PARLAMENTS)	1	2	3
(383)	6 Eiropas Savienība	1	2	3
(384)	7 Apvienoto Nāciju Organizācija	1	2	3
(385)	8 Mazie uzņēmumi/mazie un vidējie uzņēmumi	1	2	3

EB73.4 QA14 (items 3-7) + EB68.1 QA8 (item 1) + EB64.2 QA7 (item 2) TREND MODIFIED

QA13	Vai Jums kopumā ir ļoti pozitīvs, diezgan pozitīvs, neitrāls, diezgan negatīvs vai ļoti negatīvs priekšstats par Eiropas Savienību?
------	---

(TIKAI VIENA ATBILDE)

	(386)
Ļoti pozitīvs	1
Diezgan pozitīvs	2
Neitrāls	3
Diezgan negatīvs	4

Ļoti negatīvs	5
NA	6

EB73.4 QA15

--

QA14 Ko Eiropas Savienība nozīmē Jums personīgi?

KARTĪTE - NOLASĪT – IESPĒJAMAS VAIRĀKAS ATBILDES – IZTEIKUMUS ROTĒT NO AUGŠAS UZ LEJU / NO LEJAS UZ AUGŠU

	(387-402)
Miers	1,
Ekonomiskā labklājība	2,
Demokrātija	3,
Sociālā aizsardzība	4,
Brīvas ceļošanas, mācību un darba iespējas jebkur Eiropas Savienībā	5,
Kultūru daudzveidība	6,
Stingrāks vārds pasaulē	7,
Eiro	8,
Bezdarbs	9,
Birokrātija	10,
Naudas izšķiešana	11,
Kultūras identitātes zaudēšana	12,
Augstāks noziedzības līmenis	13,
Nepietiekama ārējo robežu kontrole	14,
Cits (SPONTĀNI)	15,
NA	16,

EB73.4 QA16

QA15 Par katru no turpmāk minētajiem vārdiem sakiet, lūdzu, cik labi tas raksturo Jūsu priekšstatu par Eiropas Savienību - ļoti labi, diezgan labi, drīzāk slikti vai ļoti slikti.

KARTĪTE QD15 - TIKAI VIENA ATBILDE KATRĀ RINDĀ)

	(NOLASĪT)	Ļoti labi raksturo	Diezgan labi raksturo	Drīzāk slikti raksturo	Ļoti slikti raksturo	NA
(403)	1 Mūsdienīga	1	2	3	4	5
(404)	2 Demokrātiska	1	2	3	4	5
(405)	3 Aizsargājoša	1	2	3	4	5
(406)	4 Neefektīva	1	2	3	4	5
(407)	5 Tehnokrātiska	1	2	3	4	5

EB70.1 QD15 TREND MODIFIED

QA16 Vai Jūs esat dzirdējis(-usi) par ... ?

(NOLASĪT)	Jā	Nē	NA
-----------	----	----	----



(408)	1	Eiropas Parlamentu	1	2	3
(409)	2	Eiropas Komisiju	1	2	3
(410)	3	Eiropas Savienības Padomi	1	2	3
(411)	4	Eiropas Centrālo banku	1	2	3

#### EB73.4 QA17 TREND MODIFIED

QA17	Par katru no minētajām Eiropas institūcijām, sakiet, lūdzu, vai Jūs tai drīzāk uzticaties vai drīzāk neuzticaties?
------	--

#### (TIKAI VIENA ATBILDE KATRĀ RINDĀ)

	(NOLASĪT)	Drīzāk uzticos	Drīzāk neuzticos	NA
--	-----------	----------------	------------------	----

(412)	1	Eiropas Parlaments	1	2	3
(413)	2	Eiropas Komisija	1	2	3
(414)	3	Eiropas Savienības Padome	1	2	3
(415)	4	Eiropas Centrālā banka	1	2	3

#### EB73.4 QA18 TREND MODIFIED

QA18	Attiecībā uz katru no minētajiem apgalvojumiem par Eiropas Savienību sakiet, lūdzu, Jūsprāt, tas ir patiess vai nepatiess?
------	--

#### (TIKAI VIENA ATBILDE KATRĀ RINDĀ)

	(NOLASĪT – ROTĒT)	Patiess	Nepatiess	NA
--	-------------------	---------	-----------	----

(416)	1	Eiropas Savienība šobrīd sastāv no divdesmit septiņām dalībvalstīm	1	2	3
(417)	2	Eiropas Parlamenta locekļus tiešās vēlēšanās ievēl katras dalībvalsts pilsoņi	1	2	3
(418)	3	Šveice ir Eiropas Savienības dalībvalsts	1	2	3

#### EB73.4 QA19 TREND MODIFIED

QA19	Es Jums nolasīšu vairākus izteikumus attiecībā uz Eiropas Savienību. Par katru no tiem sakiet, lūdzu, vai Jūs esat par vai pret to?
------	---

#### (TIKAI VIENA ATBILDE KATRĀ RINDĀ)

	(NOLASĪT – ROTĒT)	Par	Pret	NA
--	-------------------	-----	------	----

(419)	1	Eiropas Ekonomikas un monetārā savienība ar vienoto valūtu EIRO	1	2	3
(420)	2	Eiropas Savienības 27 dalībvalstu kopīgā ārpolitika	1	2	3

(421)	3	Tālāka Eiropas Savienības paplašināšanās, iekļaujot citas valstis nākamajos gados	1	2	3
(422)	4	Eiropas Savienības dalībvalstu kopīga aizsardzības un drošības politika	1	2	3

EB73.4 QA20 (ītems 1-3 ) + EB70.1 QA27 (ītem 4) TREND MODIFIED

QA20	Runājot par katru no šīm valstīm, vai Jūs būtu par vai pret tās pievienošanos Eiropas Savienībai nākotnē?
------	---

VIENA ATBILDE KATRĀ RINDĀ

	(NOLASĪT - ROTĒT)		Par	Pret	NA
(423)	1	Bosnija un Hercegovina	1	2	3
(424)	2	Serbija	1	2	3
(425)	3	Melnkalne	1	2	3
(426)	4	Kosova	1	2	3
(427)	5	Bijušās Dienvidslāvijas Maķedonijas Republika	1	2	3
(428)	6	Horvātija	1	2	3
(429)	7	Albānija	1	2	3
(430)	8	Turcija	1	2	3
(431)	9	Ukraina	1	2	3
(432)	10	Šveice	1	2	3
(433)	11	Norvēģija	1	2	3
(434)	12	Islande	1	2	3

EB69.2 QA44

QA21	Pēdējo gadu laikā ir risināti vairāki Eiropas integrācijas jautājumi. Jūsprāt, kuriem jautājumiem nākamajos gados Eiropas institūcijām būtu jāpievērš lielāka uzmanība, lai stiprinātu Eiropas Savienību?
------	---

(KARTĪTE - ROTĒT - NE VAIRĀK KĀ 5 ATBILDES)

	(435-455)
Iekšējam tirgum	1,
Kultūras politikai	2,
Ārlietām	3,
Aizsardzības politikai	4,
Imigrācijas politikai	5,
Izglītības politikai	6,
Vides politikai	7,
Enerģētikas politikai	8,
Reģionālās attīstības politikai	9,
Zinātnes pētniecības politikai	10,
Veselības politikai	11,
Sociālajai politikai	12,
Noziedzības apkarošanai	13,
Cīņai pret klimata izmaiņām	14,

Transporta politikai	15,
Patērētāju aizsardzībai	16,
Eiropas Savienības pilsoņu pamattiesībām	17,
Ekonomikas un monetārajai politikai	18,
Citam (SPONTĀNI)	19,
Nevienam (SPONTĀNI)	20,
NA	21,

#### EB73.4 QA21 TREND MODIFIED

Qa22 un QA23 jautāt tikai ES27, pārējiem turpināt ar QA24

**QA22** Vai, Jūsaprāt, lēmumi par katru no turpmāk minētajām jomām būtu jāpieņem tikai (NACIONĀLAJAI) valdībai vai valdībai kopīgi ar Eiropas Savienību?

(TIKAI VIENA ATBILDE KATRĀ RINDĀ)

	(NOLASĪT - ROTĒT)	Tikai (NACIONĀ LAJAI) valdībai	Valdībai kopā ar Eiropas Savienību	NA
--	-------------------	---	---	----

(456)	1	Noziedzības apkarošana	1	2	3
(457)	2	Nodokļu sistēma	1	2	3
(458)	3	Cīņa ar bezdarbu	1	2	3
(459)	4	Cīņa ar terorismu	1	2	3
(460)	5	Aizsardzība un valsts ārietas	1	2	3
(461)	6	Imigrācija	1	2	3
(462)	7	Izglītības sistēma	1	2	3
(463)	8	Pensijas	1	2	3
(464)	9	Vides aizsardzība	1	2	3

#### EB73.4 QA22

**QA23** Par katru no minētajām jomām sakiet, lūdzu, vai, Jūsaprāt, lēmumus vajadzētu pieņemt (NACIONĀLAJAI) valdībai vai kopīgi ar Eiropas Savienību?

(TIKAI VIENA ATBILDE KATRĀ RINDĀ)

	(NOLASĪT - ROTĒT)	Tikai (NACIONĀ LAJAI) valdībai	Valdībai kopā ar Eiropas Savienību	NA
--	-------------------	---	---	----

(465)	1	Veselība	1	2	3
(466)	2	Lauksaimniecība un zvejniecība	1	2	3
(467)	3	Patērētāju tiesību aizsardzība	1	2	3

(468)	4	Zinātniskā un tehnoloģiskā pētniecība	1	2	3
(469)	5	Atbalsts reģioniem, kas nonākuši ekonomiskās grūtībās	1	2	3
(470)	6	Enerģētika	1	2	3
(471)	7	Transports	1	2	3
(472)	8	Inflācijas apkarošana	1	2	3
(473)	9	Ekonomiskā izaugsme	1	2	3
(474)	10	Valsts parāda problēmas risināšana	1	2	3
(475)	11	Finanšu sektora reforma un uzraudzība	1	2	3

EB73.4 QA23 TREND MODIFIED

NEJAUTĀT QA24a CY - CY IET UZ QA24b

**QA24a** Par katru no apgalvojumiem sakiet, lūdzu, vai Jūs tam drīzāk piekrītat vai drīzāk nepiekrītat?

(TIKAI VIENA ATBILDE KATRĀ RINDĀ)

	(NOLASĪT)	Drīzāk piekrītat	Drīzāk nepiekrītat	NA	
(476)	1	Saprotat, kā darbojas Eiropas Savienība	1	2	3
(477)	2	Eiropas Savienībā (MŪSU VALSTS) intereses lielā mērā tiek ņemtas vērā	1	2	3
(478)	3	Tādēļ ka (MŪSU VALSTS) ir ES dalībvalsts, Jūs jūtaties drošāk	1	2	3
(479)	4	Jūsu viedoklis tiek ņemts vērā Eiropas Savienībā	1	2	3
(480)	5	Manam viedoklim ir nozīme (MŪSU VALSTĪ)	1	2	3
(481)	6	Pasaulē tiek ņemts vērā ES viedoklis	1	2	3

EB73.4 QA25 (ītems 1-2) + EB71.3 QA12a (ītems 4-5) + EB69.2 QA15a (ītem 3) TREND MODIFIED

QA25 JAUTĀT VISĀS ES27 VALSTĪS, citur uz QA26

**QA25** Vai attiecībā uz Eiropas Savienības nākotni Jūs esat noskaņots(-a) ļoti optimistiski, diezgan optimistiski, drīzāk pesimistiski vai ļoti pesimistiski?

(TIKAI VIENA ATBILDE)

	(486)
Ļoti optimistiski	1
Diezgan optimistiski	2
Drīzāk pesimistiski	3
Ļoti pesimistiski	4
NA	5

EB73.4 QA26

JAUTĀT VISIEM

**QA26** Kas no šajā sarakstā norādītā ir trīs svarīgākās vērtības Jums personīgi?

(KARTĪTE QD7- NOLASĪT - NE VAIRĀK KĀ 3 ATBILDES)

(487-500)

Likuma vara	1,
Cieņa pret cilvēka dzīvību	2,
Cilvēktiesības	3,
Personas brīvība	4,
Demokrātija	5,
Miers	6,
Vienlīdzība	7,
Solidaritāte, atbalsts citiem	8,
Iecietība	9,
Reliģija	10,
Pašapliecināšanās	11,
Cieņa pret citām kultūrām	12,
Neviens no šiem (SPONTĀNI)	13,
NA	14,

EB72.4 QD7

**QA27** Kuras trīs no šīm vērtībām vislabāk raksturo Eiropas Savienību?

(KARTĪTE QD8- NOLASĪT - NE VAIRĀK KĀ 3 ATBILDES)

(501-514)

Likuma vara	1,
Cieņa pret cilvēka dzīvību	2,
Cilvēktiesības	3,
Personas brīvība	4,
Demokrātija	5,
Miers	6,
Vienlīdzība	7,
Solidaritāte, atbalsts citiem	8,
Iecietība	9,
Reliģija	10,
Pašapliecināšanās	11,
Cieņa pret citām kultūrām	12,
Neviens no šiem (SPONTĀNI)	13,
NA	14,

EB72.4 QD8

EIROPA 2020

Eiropas Savienība finanšu un ekonomiskās krīzes un jauno pasaules izaicinājumu pārvarēšanai ir noteikusi stratēģiju, sauktu par "Eiropa 2020". Eiropa 2020 izvirza dažādus mērķus. Apspriedīsim tos tagad!

QB UN QC JAUTĀT TIKAI ES27 - PĀRĒJIEM PĀRIET PIE QD1

--

**QB1** Domājot par katru no šiem mērķiem, kas Eiropas Savienībā ir jāsasniedz līdz 2020. gadam, vai Jūs teiktu, ka tas ir pārāk augsts, atbilstošs vai pārāk pieticīgs?

(KARTĪTE - TIKAI VIENA ATBILDE KATRĀ RINDĀ)

	(NOLASĪT)	Pārāk augsts	Atbilstošs	Pārāk pieticīgs	NA
(535)	1 Trīs ceturtdaļām vīriešu un sieviešu vecumā no 20 līdz 64 gadiem ir jābūt nodarbinātiem	1	2	3	4
(536)	2 3 % no ES katra gada IKP jābūt ieguldītiem pētniecībā un attīstībā	1	2	3	4
(537)	3 Līdz 2020. gadam ES siltumnīcgāzu emisijām jābūt samazinātām vismaz par 20% salīdzinājumā ar 1990. gadu	1	2	3	4
(538)	4 Līdz 2020. gadam atjaunojamās enerģijas daļa ES ir jāpalielina par 20%	1	2	3	4
(539)	5 Līdz 2020. gadam enerģijas efektivitāte ES ir jāpalielina par 20%	1	2	3	4
(540)	6 Skolu nebeigušo jauniešu skaitam ir jābūt mazākam par 10 %	1	2	3	4
(541)	7 Vismaz 40 % jaunākās paaudzes ir jābūt akadēmiskajam grādam vai diplomam	1	2	3	4
(542)	8 To eiropiešu skaitam, kuri dzīvo zem nabadzības sliekšņa, līdz 2020. gadam ir jāsamazinās par ceturtdaļu	1	2	3	4

EB73.4 QC2 TREND MODIFIED

--

**QB2a** Domājot par inovācijām, kam, Jūsaprāt, būtu jābūt ES prioritātei? Pirmkārt?

KARTĪTE - NOLASĪT- ROTĒT - TIKAI VIENA ATBILDE)

Pārorientēt pētniecību uz jauniem izaicinājumiem - pētīt tādas lietas kā klimata izmaiņas, enerģijas efektivitāti un resursu efektivitāti	(543)
Mudināt pētniekus uz sadarbību	1
Sniegt pētniecībai lielāku finansiālo atbalstu	2
NA	3
	4

NEW

--

**QB2b** Un pēc tam?

(KARTĪTE QA34 - NOLASĪT - ROTĒT - IESPĒJAMAS VAIRĀKAS ATBILDES)

(544-547)

Pārorientēt pētniecību uz jauniem izaicinājumiem - pētīt tādas lietas kā klimata izmaiņas, enerģijas efektivitāti un resursu efektivitāti	1,
Mudināt pētniekus uz sadarbību	2,
Sniegt pētniecībai lielāku finansiālo atbalstu	3,
NA	4,

NEW

QB3a Domājot par jauniešiem, kam, Jūsaprāt, būtu jābūt ES prioritātei? Pirmkārt?

KARTĪTE - NOLASĪT- ROTĒT - TIKAI VIENA ATBILDE)

(548)

Mudināt studentus studēt citā ES valstī	1
Paaugstināt visu izglītības līmeņu kopējo kvalitāti	2
Iesaistīt vairāk jauniešu darba dzīvē	3
NA	4

NEW

QB3b Un pēc tam?

(KARTĪTE - NOLASĪT - ROTĒT - IESPĒJAMAS VAIRĀKAS ATBILDES)

(549-552)

Mudināt studentus studēt citā ES valstī	1,
Paaugstināt visu izglītības līmeņu kopējo kvalitāti	2,
Iesaistīt vairāk jauniešu darba dzīvē	3,
NA	4,

NEW

QB4a Domājot par internetu, kam, Jūsaprāt, būtu jābūt ES prioritātei? Pirmkārt?

KARTĪTE - NOLASĪT- ROTĒT - TIKAI VIENA ATBILDE)

(553)

Turpināt attīstīt pakalpojumus pilsoņu vajadzībām (piem., e-valsts pārvaldi, veselības aprūpi tiešsaistē)	1
Palielināt patērētāju uzticēšanos e-komercijai (preču un pakalpojumu iegādei tiešsaistē)	2
Paplašināt platjoslas piekļuvi tā, lai tā būtu pieejama visiem Eiropas pilsoņiem	3
NA	4

NEW

QB4b Un pēc tam?

(KARTĪTE - NOLASĪT - ROTĒT - IESPĒJAMAS VAIRĀKAS ATBILDES)

(554-557)

Turpināt attīstīt pakalpojumus pilsoņu vajadzībām (piem., e-valsts pārvaldi, veselības aprūpi tiešsaistē)	1,
Palielināt patērētāju uzticēšanos e-komercijai (preču un pakalpojumu iegādei tiešsaistē)	2,
Paplašināt platjoslas piekļuvi tā, lai tā būtu pieejama visiem Eiropas pilsoņiem	3,
NA	4,

NEW

QB5a Domājot par enerģētiku, kam, Jūsaprāt, būtu jābūt ES prioritātei? Pirmkārt?

KARTĪTE - NOLASĪT - ROTĒT - TIKAI VIENA ATBILDE)

(558)

Samazināt transporta sektora radītās oglekļa emisijas (CO2)	1
Sniegt finansiālu atbalstu mazajiem uzņēmumiem un mājsaimniecībām to energopatēriņa efektivitātes uzlabošanai	2
Popularizēt atjaunojamās enerģijas avotus	3
NA	4

NEW

QB5b Un pēc tam?

(KARTĪTE - NOLASĪT - ROTĒT - IESPĒJAMAS VAIRĀKAS ATBILDES)

(559-562)

Samazināt transporta sektora radītās oglekļa emisijas (CO2)	1,
Sniegt finansiālu atbalstu mazajiem uzņēmumiem un mājsaimniecībām to energopatēriņa efektivitātes uzlabošanai	2,
Popularizēt atjaunojamās enerģijas avotus	3,
NA	4,

NEW

QB6a Domājot par rūpniecību, kam, Jūsaprāt, būtu jābūt ES prioritātei? Pirmkārt?

KARTĪTE - NOLASĪT - ROTĒT - TIKAI VIENA ATBILDE)

(563)



Mainīt likumus, lai atvieglotu uzņēmumu, īpaši mazo un vidējo uzņēmumu, izveidi un darbību	1
Pārstrukturēt grūtībās nonākušās rūpniecības nozares	2
Pēc iespējas vairāk izmantot zaļās ekonomikas piedāvātās iespējas (t.i., vides tehnoloģijas, otrreizējo pārstrādi, atjaunojamo enerģiju)	3
NA	4

NEW

QB6b Un pēc tam?

(KARTĪTE - NOLASĪT - ROTĒT - IESPĒJAMAS VAIRĀKAS ATBILDES)

(564-567)

Mainīt likumus, lai atvieglotu uzņēmumu, īpaši mazo un vidējo uzņēmumu, izveidi un darbību	1,
Pārstrukturēt grūtībās nonākušās rūpniecības nozares	2,
Pēc iespējas vairāk izmantot zaļās ekonomikas piedāvātās iespējas (t.i., vides tehnoloģijas, otrreizējo pārstrādi, atjaunojamo enerģiju)	3,
NA	4,

NEW

QB7a Domājot par darbu un prasmēm, kam, Jūsaprāt, būtu jābūt ES prioritātei? Pirmkārt?

KARTĪTE - NOLASĪT - ROTĒT - TIKAI VIENA ATBILDE)

(568)

Palīdzēt cilvēkiem pielāgoties jaunajiem darba apstākļiem un iespējamajai karjeras maiņai	1
Nodrošināt cilvēku tiesības dzīvot un strādāt citā ES valstī	2
Veicināt izglītības un apmācības iespējas visiem cilvēkiem, kas ir darbaspējīgā vecumā ("mūžizglītība")	3
NA	4

NEW

QB7b Un pēc tam?

(KARTĪTE - NOLASĪT - ROTĒT - IESPĒJAMAS VAIRĀKAS ATBILDES)

(569-572)

Palīdzēt cilvēkiem pielāgoties jaunajiem darba apstākļiem un iespējamajai karjeras maiņai	1,
Nodrošināt cilvēku tiesības dzīvot un strādāt citā ES valstī	2,
Veicināt izglītības un apmācības iespējas visiem cilvēkiem, kas ir darbaspējīgā vecumā ("mūžizglītība")	3,
NA	4,

NEW

QB8a Domājot par nabadzību, kam, Jūsaprāt, būtu jābūt ES prioritātei? Pirmkārt?

KARTĪTE - NOLASĪT- ROTĒT - TIKAI VIENA ATBILDE)

(573)

Nodrošināt novatorisku izglītību, apmācību un darba iespējas sabiedrības visneaizsargātākajai daļai	1
Nodrošināt sociālās aizsardzības un pensiju sistēmas ilgtspējību un labāku piekļuvi veselības aprūpes sistēmai	2
Cīnīties ar diskrimināciju un palīdzēt riska grupām (tādām kā ģimenēm, kurās ir tikai viens no vecākiem, sievietēm gados, romiem, cilvēkiem ar īpašām vajadzībām un bezpajumtniekiem)	3
NA	4

NEW

QB8b Un pēc tam?

(KARTĪTE - NOLASĪT - ROTĒT - IESPĒJAMAS VAIRĀKAS ATBILDES)

(574-577)

Nodrošināt novatorisku izglītību, apmācību un darba iespējas sabiedrības visneaizsargātākajai daļai	1,
Nodrošināt sociālās aizsardzības un pensiju sistēmas ilgtspējību un labāku piekļuvi veselības aprūpes sistēmai	2,
Cīnīties ar diskrimināciju un palīdzēt riska grupām (tādām kā ģimenēm, kurās ir tikai viens no vecākiem, sievietēm gados, romiem, cilvēkiem ar īpašām vajadzībām un bezpajumtniekiem)	3,
NA	4,

NEW

QB9 Vadoties pēc dzirdētajām ES prioritātēm, vai Jums šķiet, ka Eiropas Savienība iet pareizā virzienā vai nepareizā virzienā, lai pārvarētu krīzi un pasaules jaunos izaicinājumus?

( TIKAI 1 ATBILDE)

(578)

Pareizā virzienā	1
Nepareizā virzienā	2
Ne viens, ne otrs (SPONTĀNI)	3
NA	4

NEW

EIROPIEŠI UN KRĪZE

QC JAUTĀT TIKAI ES27 - PĀRĒJIEM PĀRIET PIE QD1

**QC1** Daži analītiķi uzskata, ka ekonomiskās krīzes ietekme uz darba tirgu jau ir sasniegusi augstāko punktu un pamazām lietas sāks uzlaboties; citi, tieši pretēji, uzskata, ka jaunākais vēl ir tikai priekšā. Kurš no izteikumiem visprecīzāk atbilst Jūsu viedoklim?

(NOLASĪT - TIKAI VIENA ATBILDE)

(599)

Ekonomiskās krīzes ietekme uz darba tirgu jau ir sasniegusi augstāko punktu	1
Ļaunākais vēl ir tikai priekšā	2
NA	3

EB73.4 QB1

**QC2** Kurš no šeit minētajiem variantiem vislabāk atspoguļo Jūsu ģimenes apstākļus?

(KARTĪTE - NOLASĪT – TIKAI VIENA ATBILDE)

(600)

Jūsu pašreizējā situācija Jums neļauj plānot nākotni. Jūs dzīvojat šodienai	1
Jūs zināt, ko Jūs darīsit nākamās sešus mēnešus	2
Jums ir ilgtermiņa plāns par to, kāda būs Jūsu ģimene nākamā gada vai 2 gadu laikā	3
Cits	4
NA	5

EB73.4 QB2

**QC3** Kurš no minētajiem, Jūsprāt, visefektīvāk spētu tikt galā ar finanšu un ekonomikas krīzes sekām?

(KARTĪTE - NOLASĪT- ROTĒT - TIKAI VIENA ATBILDE)

(601)

(NACIONĀLĀ) valdība	1
Eiropas Savienība	2
ASV	3
G20 valstis (20 bagātākās valstis pasaulē)	4
Starptautiskais Valūtas fonds	5
Cits (SPONTĀNI)	6
Neviens (SPONTĀNI)	7
NA	8

EB73.4 QB3a TREND MODIFIED (SPLIT DELETED)

--

QC4	Sakiet, lūdzu, vai Jūs pilnībā piekrītat, drīzāk piekrītat, drīzāk nepiekrītat vai pilnībā nepiekrītat apgalvojumam: Kopumā eiro ir atvieglojis pašreizējās finanšu un ekonomikas krīzes negatīvās sekas.
-----	---

(TIKAI VIENA ATBILDE)
-----------------------

	(602)
Pilnībā piekrītat	1
Drīzāk piekrītat	2
Drīzāk nepiekrītat	3
Pilnībā nepiekrītat	4
NA	5

EB73.4 QB5 TREND MODIFIED
---------------------------

--

QC5	Kuras trīs iniciatīvas varētu visvairāk uzlabot Eiropas ekonomikas sniegumu?
-----	--

(KARTĪTE - NOLASĪT - NE VAIRĀK KĀ 3 ATBILDES)
---

	(603-615)
Darba stundu skaita palielināšana	1,
Izglītības un profesionālās apmācības uzlabošana	2,
Ieguldījumi pētniecībā un inovācijā	3,
Atvieglot kredītu pieejamību uzņēmumiem	4,
Atvieglot uzņēmuma izveides procesu	5,
Racionālāka enerģijas izmantošana	6,
Ieguldījumi transporta nozarē (autoceļos, dzelzceļos utt.)	7,
Ieguldījumi videi draudzīgos produktos un pakalpojumos	8,
Pensionēšanās vecuma palielināšana	9,
Valstu deficīta un parāda samazināšana	10,
Finanšu tirgu regulēšanas pastiprināšana	11,
Cits (SPONTĀNI)	12,
NA	13,

NEW (BASED ON EB73.4 QB6)
---------------------------

--

QC6	Par katru no minētajiem apgalvojumiem sakiet, lūdzu, vai Jūs pilnībā piekrītat, drīzāk piekrītat, drīzāk nepiekrītat vai pilnībā nepiekrītat?
-----	---

(KARTĪTE - TIKAI VIENA ATBILDE KATRĀ RINDĀ)
---

	(NOLASĪT)	Pilnībā piekrītat	Drīzāk piekrīt	Drīzāk nepiekrīt	Pilnībā nepiekrītat	NA
--	-----------	-------------------	----------------	------------------	---------------------	----

(616)	1	Reformas, kas ir izdevīgas nākamajām paaudzēm, ir jāpieņem arī tādā gadījumā, ja tas nozīmē, ka pašreizējai paaudzei ir jāupurējas	1	2	3	4	5
(617)	2	(MŪSU VALSTIJ) vajag vairāk reformu ar nākotnes perspektīvu	1	2	3	4	5
(618)	3	ES dalībvalstīm ir vairāk jāsadarbojas, lai īstenotu pasākumus cīņai ar finanšu un ekonomikas krīzi	1	2	3	4	5
(619)	4	Jūs esat gatavs(a) tagad samazināt savu dzīves līmeni, lai nodrošinātu nākamo paaudžu nākotni	1	2	3	4	5
(620)	5	Nedrīkst novilcināt pasākumu īstenošanu (MŪSU VALSTS) valsts deficīta un parāda samazināšanai	1	2	3	4	5
(621)	6	Pasākumi (MŪSU VALSTS) valsts deficīta un parāda samazināšanai nav šībrīža prioritāte	1	2	3	4	5
(622)	7	Starptautiskās finanšu un ekonomiskās krīzes apstākļos, lai radītu darbavietas, ir nepieciešams palielināt valsts deficītu	1	2	3	4	5

EB73.4 QB8 (items 1-6) + EB73.4 QB9 (item 7) TREND MODIFIED

**QC7** Šobrīd Eiropas institūcijas apspriež konkrētus pasākumus, lai cīnītos ar ekonomikas un finanšu krīzi. Par katru no šiem pasākumiem sakiet, lūdzu, vai, Jūsprāt, tas būtu vai nebūtu efektīvs cīņā ar krīzi?

(KARTĪTE - TIKAI VIENA ATBILDE KATRĀ RINDĀ)

	(NOLASĪT - ROTĒT)	Ļoti efektīvs	Diezgan efektīvs	Ne īpaši efektīvs	Nepavisam nebūtu efektīvs	NA	
(623)	1	Nozīmīgāka loma Eiropas Savienībai starptautiskā mērogā, regulējot finanšu pakalpojumus	1	2	3	4	5
	2	Nozīmīgāko starptautisko finanšu grupu darbības uzraudzība un kontrole no Eiropas Savienības puses	1	2	3	4	5
(624)							

(625)	3	Ekonomikas un finanšu politiku stingrāka saskaņošana visu Eiropas Savienības dalībvalstu vidū	1	2	3	4	5
(626)	4	Stingrāka uzraudzība no Eiropas Savienības puses vienmēr, kad valsts nauda tiek izmantota finanšu iestādes glābšanai	1	2	3	4	5
(627)	5	Stingrāka ekonomikas un finanšu politikas saskaņošana eirozonas valstu vidū	1	2	3	4	5

EB73.4 QB10 TREND MODIFIED

QC8 Domājot par globālo finanšu tirgu reformu, sakiet, lūdzu, vai jūs esat par vai pret, ka ES veiktu šādus pasākumus?

(KARTĪTE QA2 - TIKAI VIENA ATBILDE KATRĀ RINDĀ)

	(NOLASĪT - ROTĒT)	Pilnībā par	Drīzāk par	Drīzāk pret	Pilnībā pret	NA	
(628)	1	Stingrāki likumi attiecībā uz izvairīšanos no nodokļu maksāšanas un pret valstīm ar pārāk zemiem nodokļiem	1	2	3	4	5
(629)	2	Banku peļņas nodokļa ieviešana	1	2	3	4	5
(630)	3	Finanšu darījumu nodokļa ieviešana	1	2	3	4	5
(631)	4	Darba algu regulēšana finanšu sektorā (t.i., biržas mākeru prēmiju regulēšana)	1	2	3	4	5
(632)	5	Tā sauktā "hedžfondu" stingrāka uzraudzība	1	2	3	4	5
(633)	6	Finanšu tirgu caurskatāmības palielināšana	1	2	3	4	5

NEW

QC9 Jūsaprāt, kas vislabāk varētu regulēt globālos finanšu tirgus un veikt tajos reformas?

KARTĪTE - NOLASĪT - ROTĒT - TIKAI VIENA ATBILDE)

(NACIONĀLĀ) valdība

(634)

1

Eiropas Savienība	2
ASV	3
G20 valstis (20 bagātākās valstis pasaulē)	4
Starptautiskais Valūtas fonds	5
Cits (SPONTĀNI)	6
Neviens (SPONTĀNI)	7
NA	8

NEW

**QC10** Sakiet, lūdzu, vai Jūs piekrītat vai nepiekrītat minētajiem apgalvojumiem par Eiropas Savienības lomu ekonomikā?

(KARTĪTE QA18 - TIKAI VIENA ATBILDE KATRĀ RINDĀ)

	(NOLASĪT)	Pilnībā piekrītat	Drīzāk piekrītat	Drīzāk nepiekrītat	Pilnībā nepiekrītat	NA
(635)	1 Eiropas Savienībai vajadzētu ieņemt būtiskāku lomu, izstrādājot jaunus likumus globālajam finanšu tirgum	1	2	3	4	5
(636)	2 Eiropas Savienībai būtu mazāk jāiesaistās jaunu likumu izstrādē attiecībā uz globālajiem finanšu tirgiem	1	2	3	4	5
(637)	3 Eiropas Savienībai ir pietiekami liela vara un pietiekami daudz instrumentu, lai aizstāvētu Eiropas intereses globālajā ekonomikā	1	2	3	4	5

EB71.1 QA18 TREND MODIFIED

**QC11** Vai Jūs teiktu, ka kopš ekonomikas krīzes sākuma katrā no šeit minētajām pusēm līdz šim ir efektīvi vai nav efektīvi strādājusi pie krīzes pārvarēšanas?

(KARTĪTE QA2 - TIKAI VIENA ATBILDE KATRĀ RINDĀ)

	(NOLASĪT - ROTĒT)	Jā, ļoti efektīvi	Jā, diezgan efektīvi	Nē, ne pārāk efektīvi	Nē, nepavisam nav efektīvi	NA
(638)	1 Eiropas Savienība	1	2	3	4	5
(639)	2 (NACIONĀLĀ) valdība	1	2	3	4	5
(640)	3 ASV	1	2	3	4	5

NEW

INFORMĀCIJA PAR EIROPAS POLITIKAS LIETĀM

JAUTĀT VISIEM

**QD1** Jūsaprāt, cik lielā mērā (MŪSU VALSTS) iedzīvotāji kopumā ir vai nav informēti par Eiropas lietām?

(NOLASĪT - TIKAI VIENA ATBILDE)

	(661)
Ļoti labi informēti	1
Diezgan labi informēti	2
Ne visai labi informēti	3
Nepavisam nav informēti	4
NA	5

NEW (BASED ON EB68.1 QA19)

**QD2** Un, Jūsaprāt, cik lielā mērā Jūs pats(-a) kopumā esat vai neesat informēts(-a) par Eiropas lietām?

(NOLASĪT - TIKAI VIENA ATBILDE)

	(662)
Ļoti labi informēts(-a)	1
Diezgan labi informēts (-a)	2
Ne visai labi informēts(-a)	3
Nepavisam neesat informēts(-a)	4
NA	5

NEW (BASED ON EB67.2 QA22b)

**QD3** Sakiet, lūdzu, cik bieži jūs...?

(KARTĪTE QA2 - TIKAI VIENA ATBILDE KATRĀ RINDĀ)

(NOLASĪT)	Katru dienu vai gandrīz katru dienu	Divas vai trīs reizes nedēļā	Apmēram reizi nedēļā	Divas vai trīs reizes mēnesī	Daudz retāk	Nekad	Nav pieejams šis mēdijs	NA

(663)	1	Skatāties televizoru	1	2	3	4	5	6	7	8
-------	---	----------------------	---	---	---	---	---	---	---	---



(664)	2	Klausāties radio	1	2	3	4	5	6	7	8
(665)	3	Lasāt drukātos preses izdevumus	1	2	3	4	5	6	7	8
(666)	4	Lietoja internetu	1	2	3	4	5	6	7	8
(667)	5	Lietoja tiešsaistes sociālos tīklus	1	2	3	4	5	6	7	8

NEW

**QD4a** Kur Jūs uzzināt lielāko daļu par Eiropas politikas jaunumiem? Pirmkārt?

(KARTĪTE - NOLASĪT - TIKAI VIENA ATBILDE)

Televizors	(668)	1
Prese		2
Radio		3
Internets		4
Cits (SPONTĀNI)		5
Jūs nemeklējat ziņas par Eiropas politikas lietām (SPONTĀNI)		6
NA		7

NEW

**QD4b** Un vēl?

(KARTĪTE - NOLASĪT - IESPĒJAMAS VAIRĀKAS ATBILDES)

Televizors	(669-675)	1,
Prese		2,
Radio		3,
Internets		4,
Cits (SPONTĀNI)		5,
Jūs nemeklējat ziņas par Eiropas politikas lietām (SPONTĀNI)		6,
NA		7,

NEW

**QD5** Kad Jūs meklējat informāciju par Eiropas Savienību, tās politiku, institūcijām, kurus no šiem informācijas avotiem Jūs izmantojat? Kādus vēl?

(KARTĪTE QA25 - NOLASĪT – IESPĒJAMAS VAIRĀKAS ATBILDES)

Konferenču apmeklēšana/ Diskusijas/ Sanāksmes	(676-687)	1,
Diskusijas ar radniekiem, draugiem, kolēģiem		2,
Dienas laikraksti		3,
Citi laikraksti, žurnāli		4,
Televīzija		5,

Radio	6,
Internets	7,
Grāmatas, brošūras, informatīvie bukleti	8,
Tālrunis (Infolīnijas, Europe Direct u.c.)	9,
Cits (SPONTĀNI)	10,
Nekad nemeklē šādu informāciju, nav ieinteresēts (SPONTĀNI)	11,
NA	12,

EB67.2 QA25

**QD6** Kopumā, Jūsaprāt, (NACIONALITĀTE) ... par Eiropas Savienību runā pārāk daudz, pietiekami vai pārāk maz?

(TIKAI VIENA ATBILDE KATRĀ RINDĀ)

	(NOLASĪT)	Pārāk daudz	Pietiekami	Pārāk maz	NA	
(688)	1	Televīzijā	1	2	3	4
(689)	2	Radio	1	2	3	4
(690)	3	Presē	1	2	3	4
(691)	4	Interneta lapās	1	2	3	4

EB68.1 QC1

**QD7** Vai, Jūsaprāt, (NACIONALITĀTE) ... par Eiropas Savienību runā pārāk pozitīvi, objektīvi vai pārāk negatīvi?

(TIKAI VIENA ATBILDE KATRĀ RINDĀ)

	(NOLASĪT)	Pārāk pozitīvi	Objektīvi	Pārāk negatīvi	NA	
(692)	1	Televīzijā	1	2	3	4
(693)	2	Radio	1	2	3	4
(694)	3	Presē	1	2	3	4
(695)	4	Interneta lapās	1	2	3	4

EB68.1 QC2

**QD8** Domājot par tiešsaistes sociālajiem tīkliem (sociālā tīklojuma tīmekļa vietnēm, videoresursu tīmekļa vietnēm un blogiem), par katru no šiem apgalvojumiem sakiet, lūdzu, vai Jūs tam pilnībā piekrītat, drīzāk piekrītat, drīzāk nepiekrītat vai pilnībā nepiekrītat.

(KARTĪTE - TIKAI VIENA ATBILDE KATRĀ RINDĀ)

	(NOLASĪT - ROTĒT)	Pilnībā piekrīt	Drīzāk piekrīt	Drīzāk nepiekrīt	Pilnībā nepiekrīt	NA
--	-------------------	--------------------	----------------	---------------------	----------------------	----

(696)	1	Tiešsaistes sociālie tīkli ir mūsdienīgs veids, kā sekot līdzi politikas lietām	1	2	3	4	5
(697)	2	Tiešsaistes sociālajos tīklos publicētajai informācijai nevar uzticēties	1	2	3	4	5
(698)	3	Tiešsaistes sociālie tīkli var rosināt cilvēkos interesi par politikas lietām	1	2	3	4	5
(699)	4	Tiešsaistes sociālie tīkli ir labs veids, kā paust savu viedokli par politiskajiem jautājumiem	1	2	3	4	5

NEW

DEMOGRĀFIJA

D1-D6 netiek jautāti

D1	Apspriežot politikas tēmas, cilvēki mēdz teikt "kreisie" un "labējie". Kur uz šīs skalas Jūs novietotu savus uzskatus?
----	--

(KARTĪTE) – (INT.: NETEIKT PRIEKŠĀ – JA RESPONDENTS SVĀRSTĀS, PĀRJAUTĀJIET VĒLREIZ)

(720-721)

1 - KREI SIE	2	3	4	5	6	7	8	9	10 - LABĒJI E
1	2	3	4	5	6	7	8	9	10

Atteikums (SPONTĀNI)

11

NA

12

EB74.1 D1

D7	Sakiet, lūdzu, kurš atbilstošs variants vislabāk raksturo Jūsu pašreizējo ģimenes stāvokli?
----	---

(KARTĪTE D7 - NOLASĪT – TIKAI VIENA ATBILDE)

(722-723)

PRECĒJIES VAI ATKĀRTOTI PRECĒJIES	
Dzīvo bez bērniem	1
Dzīvo ar bērniem no šīs laulības	2
Dzīvo ar bērniem no iepriekšējās laulības	3
Dzīvo ar bērniem gan no šīs, gan iepriekšējās laulības	4
NEPRECĒJIES, BET DZĪVO KOPĀ AR PARTNERI	
Dzīvo bez bērniem	5

Dzīvo ar bērniem no šīs savienības	6
Dzīvo ar bērniem no iepriekšējās savienības	7
Dzīvo ar bērniem gan no šīs, gan iepriekšējās savienības	8
<b>DZĪVO VIENS PATS</b>	
Dzīvo bez bērniem	9
Dzīvo ar bērniem	10
<b>ŠĶIRIES VAI DZĪVO ATSEVIŠĶI</b>	
Dzīvo bez bērniem	11
Dzīvo ar bērniem	12
<b>ATRAITNIS</b>	
Dzīvo bez bērniem	13
Dzīvo ar bērniem	14
Cits (SPONTĀNI)	15
Atteikums (SPONTĀNI)	16

EB74.1 D7

**D8** Kādā vecumā Jūs pabeidzāt pilna laika mācības? (PILNA LAIKA MĀCĪBAS – mācības ir pamatnodarbošanās (saņemts pamatskolas vai vidusskolas diploms, bakalaura, maģistra grāds u.c.))

(INT.: Ja JOPROJĀM MĀCĀS / STUDĒ, KODS "00" - Ja NAV IZGLĪTĪBAS, KODS "01" - Ja ATTEIKUMS, KODS "98" - Ja NA, KODS "99")

(724-725)

--	--

EB74.1 D8

D9 netiek jautāts

**D10** (ATZĪMĒJIET RESPONDENTA DZIMUMU)

(726)

Vīrietis	1
Sieviete	2

EB74.1 D10

**D11** Kāds ir Jūsu vecums?

(727-728)

--	--

EB74.1 D11

D12-D14 netiek jautāti

D15b jautāt, ja PAŠLAIK NESTRĀDĀ ALGOTU DARBU (D15a=1-4)

**D15a** Kāda ir Jūsu pašreizējā nodarbošanās?

**D15b** Vai Jūs agrāk esat strādājis/-usi kādu algotu darbu? Kas bija Jūsu pēdējā nodarbošanās?

	(729-730)	(731-732)
	D15a	D15b
	PAŠREIZĒJĀ NODARBOŠANĀ S	PĒDĒJĀ NODARBOŠAN ĀS
<b>NESTRĀDĀ</b>		
Atbildīgais par ikdienas iepirkumiem un mājāsaimniecību, algotā darbā nestrādājošs	1	1
Students/ skolēns	2	2
Bezdarbnieks vai uz laiku nestrādājošs	3	3
Pensionārs vai darba nespējīgs veselības dēļ, invalīds	4	4
<b>PAŠNODARBINĀTS</b>		
Zemnieks/ lauksaimnieks	5	5
Zvejnieks	6	6
Profesionālis, kuram ir privātprakse (jurists, praktizējošs ārsts, grāmatvedis, arhitekts u.tml.)	7	7
Veikala īpašnieks, amatnieks, cita pašnodarbināta persona	8	8
Uzņēmējs, uzņēmuma īpašnieks (pilnībā vai daļēji)	9	9
<b>NODARBINĀTS</b>		
Algots profesionālis (ārsts, jurists, grāmatvedis, arhitekts u.c.)	10	10
Vadošais menedžments, uzņēmuma vadītājs (izpilddirektors, komercdirektors, cits direktors)	11	11
Vidējais menedžments, cits vadītājs (nodaļas vadītājs, menedžeris, skolotājs, speciālists)	12	12
Algots darbinieks, strādājošs galvenokārt pie rakstāmgalda vai birojā	13	13
Algots darbinieks, kas strādā ārpus biroja (tirdzniecības aģents, šoferis u.tml.)	14	14
Algots darbinieks, kas strādā pakalpojumu sfērā, bet ne birojā (slimnīcā, restorānā, policists, ugunsdzēsējs u.tml.)	15	15
Uzraugs, brigadieris	16	16
Kvalificēts strādnieks	17	17
Cits (nekvalificēts) strādnieks, kalpotājs	18	18
<b>NEKAD NAV STRĀDĀJIS ALGOTU DARBU</b>	19	19

EB74.1 D15a D15b

D16-D24 netiek jautāti

**D25** Vai Jūs teiktu, ka dzīvojat ... ?

(NOLASĪT)

	(733)
Laukos vai ciematā	1
Mazā vai vidēji lielā pilsētā	2
Lielā pilsētā	3
NA	4

EB74.1 D25

D26-D39 netiek jautāti

**D40a** Sakiet, lūdzu, cik daudz cilvēku, ieskaitot Jūs pašu, kuri ir 15 un vairāk gadus veci, dzīvo Jūsu mājsaimniecībā?

(INT: NOLASĪT - IERAKSTĪT)

(734-735)

--	--

EB74.1 D40a

**D40b** Sakiet, lūdzu, cik daudz bērnu, jaunāku par 10 gadiem (neieskaitot), dzīvo Jūsu mājsaimniecībā?

(INT: NOLASĪT - IERAKSTĪT)

(736-737)

--	--

EB74.1 D40b

**D40c** Sakiet, lūdzu, cik daudz bērnu, vecumā no 10 līdz 14 gadiem, dzīvo Jūsu mājsaimniecībā?

(INT: NOLASĪT - IERAKSTĪT)

(738-739)

--	--

EB74.1 D40c

D41 UN D42 NETIEK JAUTĀTI

**D43a** Vai Jūsu mājsaimniecībā ir fiksētā (parastā) telefona līnija?

**D43b** Vai Jums ir mobilais telefons?

	(740)	(741)
	D43a	D43b
	Fiksētā telefona līnija	Mobilais telefons
Jā	1	1
Nē	2	2

EB74.1 D43a D43b

D46 - D59 NETIEK JAUTĀTI

**D60** Vai pēdējo divpadsmit mēnešu laikā Jums ir bijušas grūtības mēneša beigās apmaksāt rēķinus?

(KARTĪTE D60 - NOLASĪT – TIKAI VIENA ATBILDE)

Lielākoties

(742)

1

Reizēm	2
Gandrīz nekad / nekad	3
Atteikums (SPONTĀNI)	4

EB74.1 D60

--

**D61** Nākamajā skalā punkts '1' atbilst 'zemākajam līmenim sabiedrībā' un '10' atbilst 'augstākajam līmenim sabiedrībā'. Sakiet, lūdzu, kurā posmā Jūs novietotu sevi?

(KARTĪTE D61- TIKAI VIENA ATBILDE)

(743-744)

1 Zemākais līmenis sabiedrībā	1
2	2
3	3
4	4
5	5
6	6
7	7
8	8
9	9
10 Augstākais līmenis sabiedrībā	10
Atteikums (SPONTĀNI)	11

EB74.1 D61

--

**D62** Vai Jūs...?

(KARTĪTE D62 - TIKAI VIENA ATBILDE KATRĀ RINDĀ)

	(NOLASĪT)	Katru dienu vai gandrīz katru dienu	Divas vai trīs reizes nedēļā	Apmēram reizi nedēļā	Divas vai trīs reizes mēnesī	Daudz retāk	Nekad	Nav pieejams internetam (SPONTĀNI)
--	-----------	-------------------------------------	------------------------------	----------------------	------------------------------	-------------	-------	------------------------------------

(745)

1	Izmantojat internetu mājās	1	2	3	4	5	6	7
2	Izmantojat internetu darbā	1	2	3	4	5	6	7
3	Izmantojat internetu citur (skolā, augstskolā, interneta kafejnīcā utt.)	1	2	3	4	5	6	7

EB74.1 D62

# INTERVIJAS PROTOKOLS

## P1 INTERVIJAS DATUMS

(768-769)

DIENA

(770-771)

MĒNESIS

EB74.1 P1

## P2 INTERVIJAS SĀKUMA LAIKS

(INT.: IZMANTOT 24 STUNDU PULKSTENLAIKU)

(772-773)

STUNDAS

(774-775)

MINŪTES

EB74.1 P2

## P3 INTERVIJAS ILGUMS

(776-778)

MINŪTES

EB74.1 P3

## P4 Intervijā klātesošo personu skaits, ieskaitot intervētāju.

(779)

Divas (intervētājs un respondents)	1
Trīs	2
Četras	3
Piecas un vairāk	4

EB74.1 P4

## P5 Respondenta sadarbība, atsaucīgums

(780)

Izcila	1
Laba	2
Viduvēja	3
Slikta	4

EB74.1 P5

## P6 Apdzīvotās vietas tips

(LATVIJAS KODI)

(781-782)

EB74.1 P6

## P7 Reģions



(LATVIJAS KODI)

(783-784)

--	--

EB74.1 P7

**P8** Pasta indekss

(785-792)

--	--	--	--	--	--	--	--

EB74.1 P8

**P9** Aptaujas punkta numurs

(793-800)

--	--	--	--	--	--	--	--

EB74.1 P9

**P10** Intervētāja numurs

(801-808)

--	--	--	--	--	--	--	--

EB74.1 P10

**P11** Atstāt tukšu

(809-816)

--	--	--	--	--	--	--	--

--
----

Jautāt tikai LU, BE, ES, FI, EE, LV un MT, FR un FM

**P13** Intervijas valoda

(817)

Latviešu

1

Krievu

2

3

EB74.1 P13