

EUROBAROMETRO 74

OPINIONE PUBBLICA NELL'UNIONE EUROPEA

Autunno 2010

RAPPORTO NAZIONALE

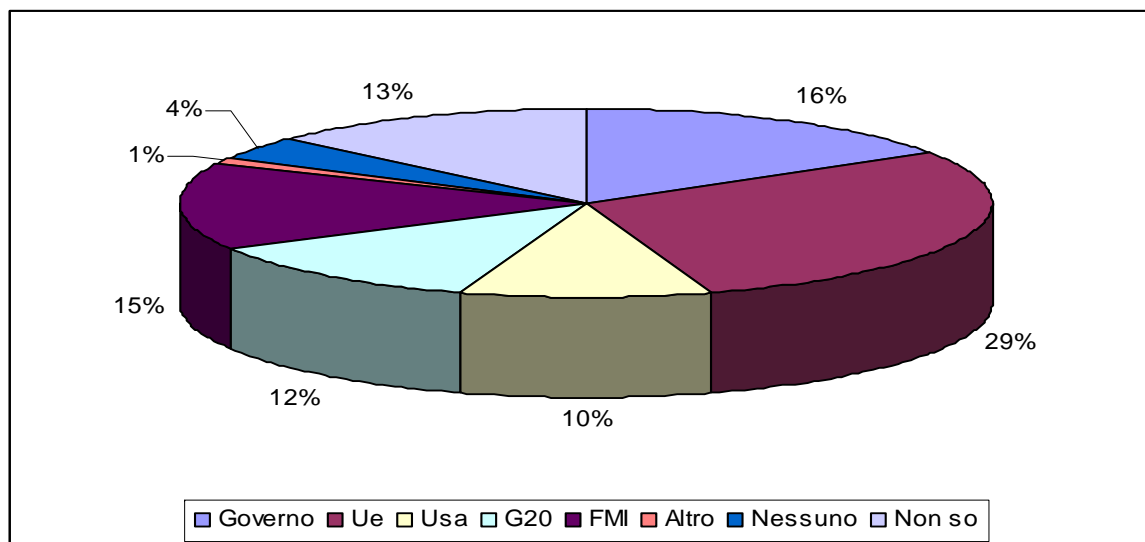
ITALIA

Rappresentanza della Commissione europea in Italia

CHI CONTA DI PIÙ NEL CONTRASTARE LA CRISI?

- l'Unione europea è considerata dalla maggioranza degli italiani come l'attore più adatto a fronteggiare la crisi.
- Il 53% degli italiani dichiara inoltre che l'Ue ha agito finora in modo efficace contro la crisi.

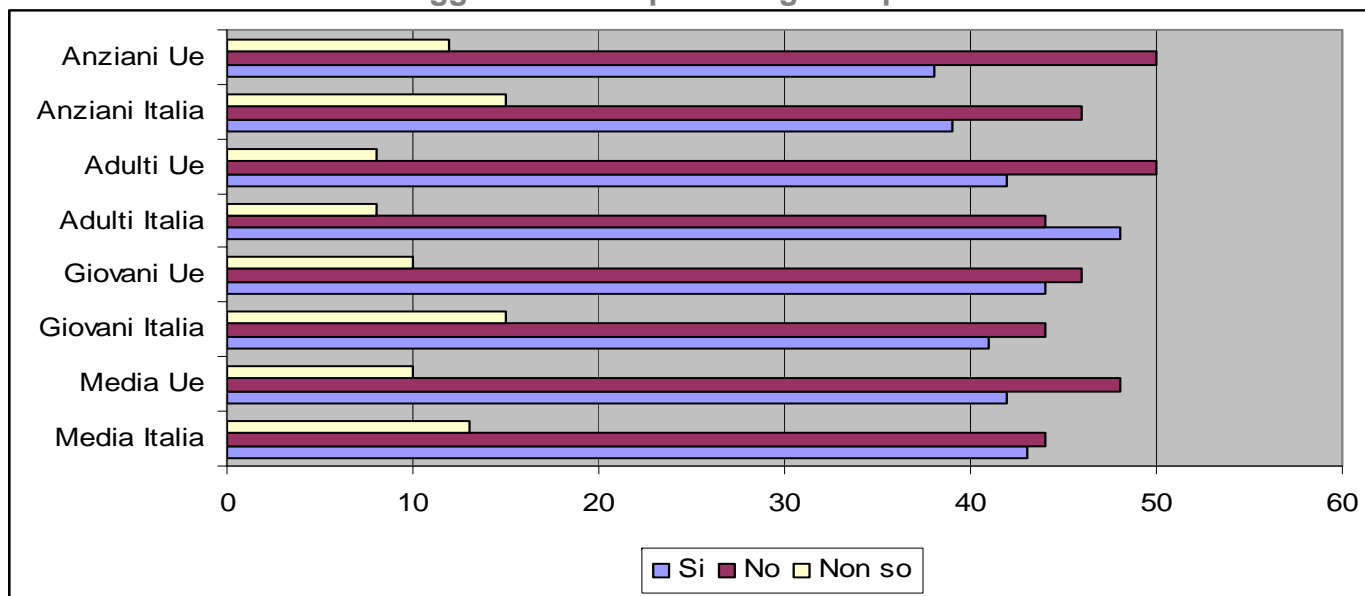
➤ Tavola N° 1: Chi è più adatto ad affrontare la crisi?



IL PEGGIO È PASSATO?

- Aumentano gli ottimisti tra gli italiani, ma per la maggioranza la crisi non è ancora passata.
- L'alto tasso di disoccupazione giovanile rende inoltre i giovani italiani più pessimisti degli adulti, in contrasto con la tendenza Ue.

➤ Tavola N° 2: La crisi ha raggiunto il suo picco negativo per il mercato del lavoro?



MISURE ANTI-CRISI

Quale iniziativa favorirebbe di più la ripresa (3 scelte possibili)?

46% - Migliorare istruzione e formazione professionale

43% - Investire in ricerca e innovazione

34% - Facilitare la creazione di imprese

24% - Accesso al credito facilitato per le aziende

6% - Allungare l'orario di lavoro

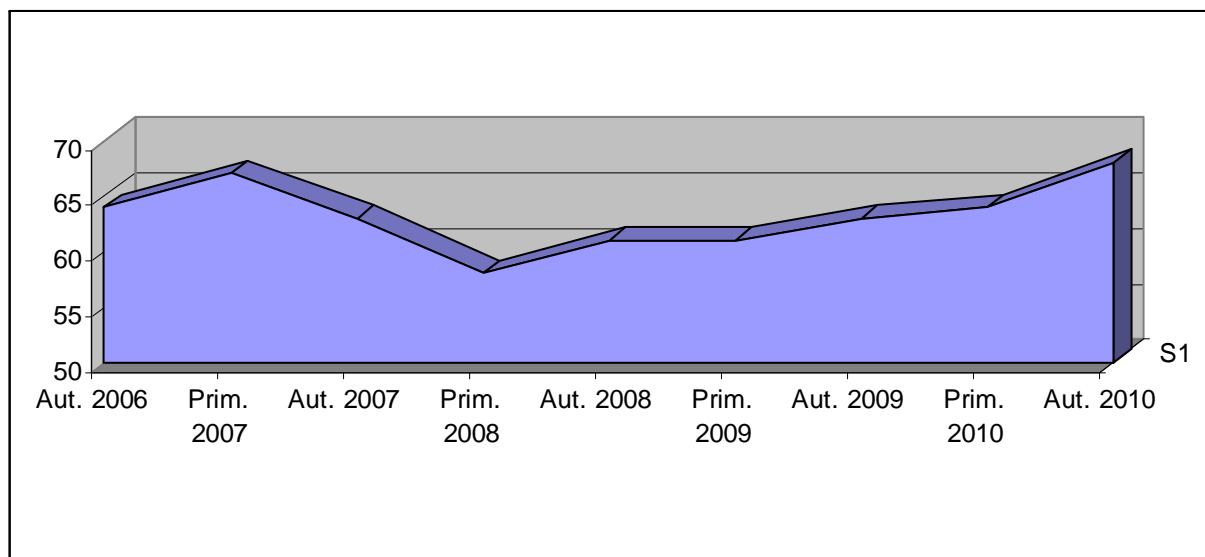
4% - Aumentare l'età pensionabile

E' SODDISFATTO DELL'EURO?

Il 68% degli italiani si dicono soddisfatti della moneta unica.

Nella primavera del 2008 gli entusiasti erano il 58%.

➤ Tavola N° 3: Andamento del consenso degli italiani per l'euro



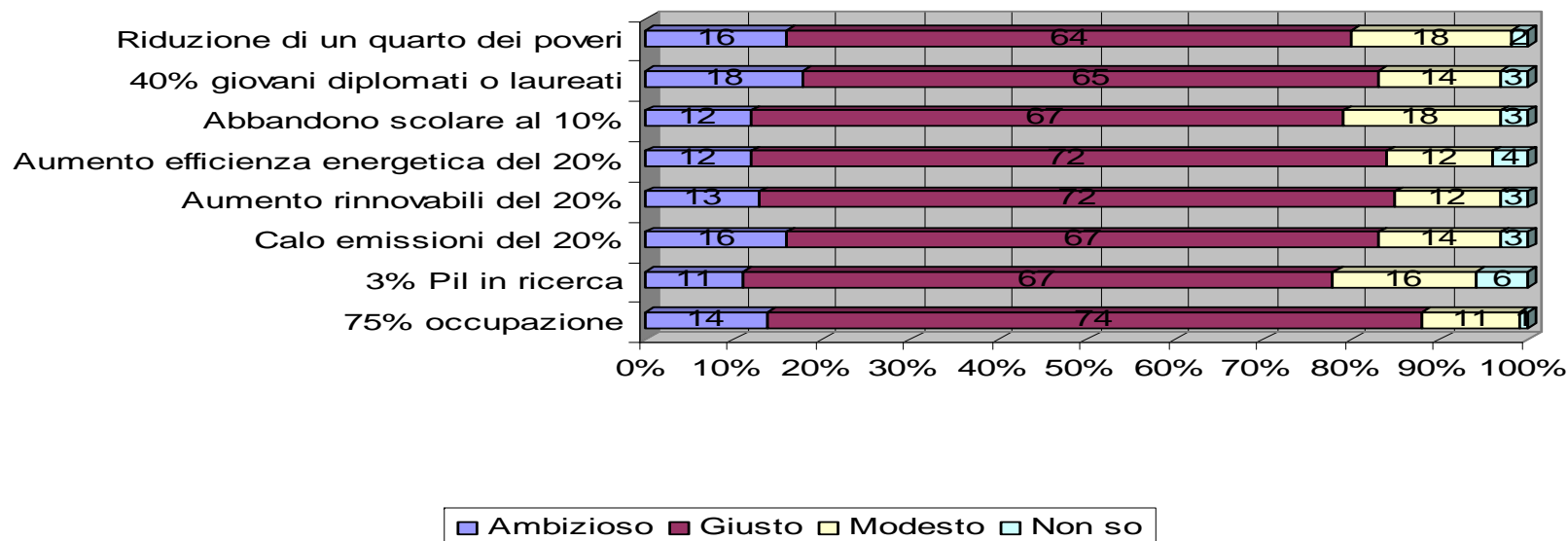
RIFORMARE I MERCATI FINANZIARI GLOBALI

- **L'81% degli italiani vuole che l'Ue giochi un ruolo più importante nel definire le regole della finanza globale.**
- **L'88% chiede regole più dure contro evasione e paradisi fiscali.**
- **L'82% si dice favorevole ad una tassa sui profitti delle banche.**
- **L'88% invoca più trasparenza nei mercati finanziari.**

EUROPA 2020

Gli italiani condividono largamente gli obiettivi che l'Europa si è posta per dare impulso all'occupazione e alla crescita economica entro il 2020.

➤ **Tavola N° 4: Come giudica i seguenti obiettivi?**



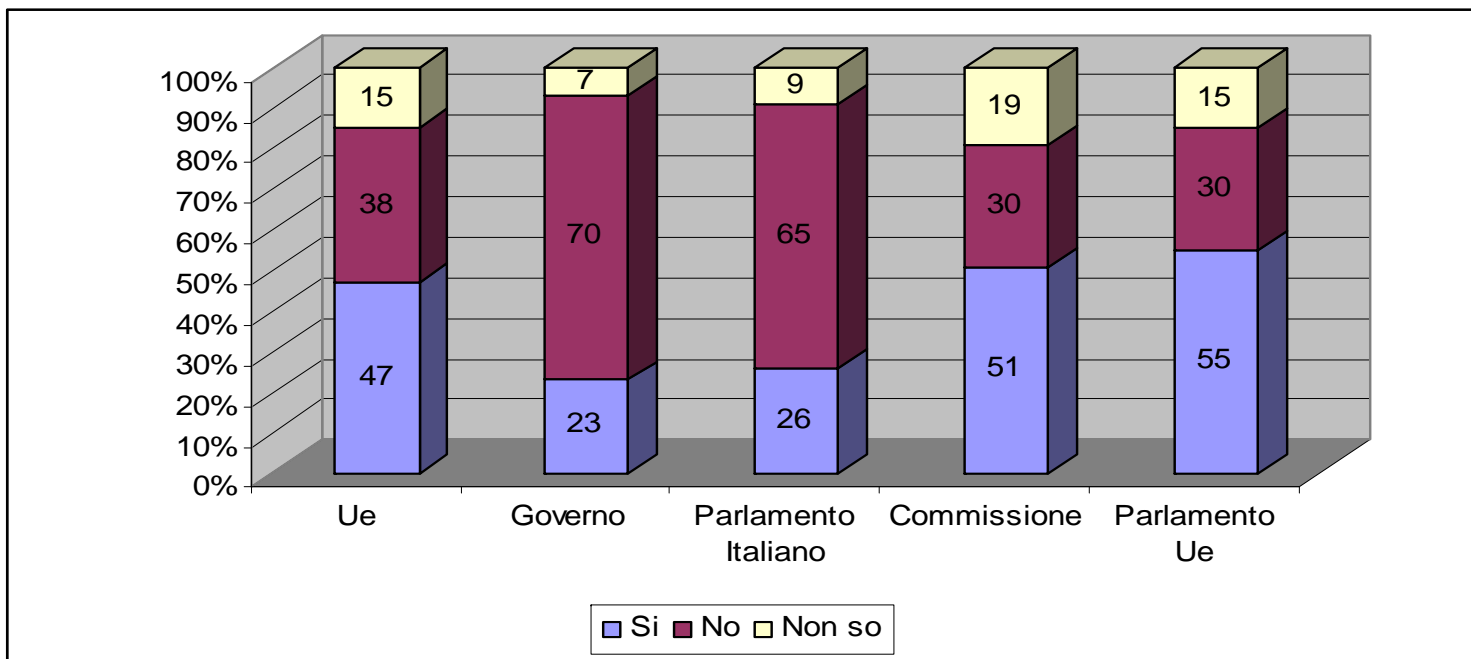
POLITICHE GIOVANILI

- Il 46% degli italiani considera prioritario per l'Ue aumentare il numero di giovani con un lavoro.
- Il 35% ritiene cruciale il miglioramento della qualità dell'insegnamento.
- Il 16% pensa che la chiave di volta sia incoraggiare i giovani a studiare all'estero.

LA FIDUCIA NELLE ISTITUZIONI

Gli italiani confermano un elevato grado di fiducia nelle istituzioni europee, ma non altrettanto in quelle nazionali.

Tavola N° 5: Chi è più adatto ad affrontare la crisi?



L'UE E I MEDIA

- Il 69% degli italiani ottiene la maggior parte delle informazioni sull'Unione europea attraverso la televisione.
- La carta stampata rappresenta la prima fonte di informazione solo per il 13% degli intervistati.
- Il 66% degli italiani si ritengono poco informati sugli affari europei.
- Il 41% ritiene che la televisione non copra sufficientemente le notizie comunitarie, mentre il 48% si dice soddisfatto.