

EUROBAROMETRO 74

OPINIONE PUBBLICA NELL'UNIONE EUROPEA

AUTUNNO 2010

RAPPORTO NAZIONALE

ITALIA

Il sondaggio è stato commissionato e coordinato dalla Direzione Generale per la Comunicazione.

Il rapporto è stato realizzato per la Rappresentanza della Commissione europea in **Italia**.

Questo documento non rappresenta il punto di vista della Commissione europea.
Le interpretazioni e le opinioni presenti nel rapporto sono attribuibili esclusivamente agli autori.

INDICE

INTRODUZIONE.....	2
1. GLI ITALIANI E LA CRISI.....	3
1.1 Chi conta di più nel contrastare la crisi.....	3
1.2 Il peggio è passato?	4
1.3 La situazione occupazionale.....	5
1.4 Misure anti-crisi e debito pubblico	5
1.5 Il ruolo dell'euro.....	6
1.6 La riforma dei mercati finanziari globali.....	7
2. EUROPA 2020	8
2.1 Il giudizio sugli obiettivi 2020.....	8
2.2 Le priorità per gli italiani.....	9
3. L'IMMAGINE DELL'UE E I MEDIA.....	10
3.1 La fiducia nell'Ue e nelle istituzioni nazionali.....	10
3.2 I media e l'informazione sull'Unione europea.....	11
CONCLUSIONI	12
SPECIFICAZIONI TECNICHE.....	13
QUESTIONARIO.....	15

Il sito Eurobarometro è consultabile al seguente indirizzo:
http://ec.europa.eu/public_opinion/index_en.htm

Questo rapporto è stato redatto da Francesco Guarascio

INTRODUZIONE

L'Eurobarometro Standard è il sondaggio più importante condotto a livello europeo sulle opinioni dei cittadini Ue. Le domande si concentrano sui principali temi della politica europea e sulle tematiche di volta in volta più di attualità. Le indagini sono effettuate regolarmente a partire dal 1973. All'Eurobarometro standard, che riunisce le risposte dell'intero campione europeo, sono annessi i rapporti nazionali sulle opinioni dei cittadini dei singoli Stati membri.

Per l'Eurobarometro 74 i sondaggi sono stati condotti su scala europea tra l'11 Novembre e l'1 Dicembre 2010 da TNS Opinion & Social per conto della Commissione europea. In totale sono state effettuate 30.780 interviste con cittadini di tutti i 27 Stati membri (inclusi gli abitanti della Comunità Turco Cipriota), e dei quattro Paesi candidati all'adesione: Croazia, Turchia, Islanda ed ex Repubblica Jugoslava di Macedonia. Il campione è costituito da cittadini residenti nei rispettivi Paesi e di età superiore ai 15 anni.

I dati di questa versione nazionale dell'Eurobarometro 74 sono stati raccolti in un periodo lievemente più breve, tra il 12 e il 29 Novembre 2010, e riguardano un campione di 1.036 cittadini italiani. I sondaggi sono stati condotti in Italia dall'Istituto TNS Infratest.

Il rapporto è diviso in tre parti. La prima e più ampia si concentra sulle opinioni degli italiani sulla difficile congiuntura economica attuale e sui modi per superare la crisi.

Ne emerge un quadro di pacato ottimismo seppure in molte risposte riaffiora un forte malcontento. I dati statistici diffusi al momento del sondaggio indicavano una leggera crescita trimestrale dello 0.4% del Pil Ue. Per l'Italia la crescita trimestre su trimestre si attestava ad un ridotto 0.2%, ma rappresentava il terzo dato positivo di fila dall'inizio del 2010.

Nella seconda parte si fa il punto sul grado di apprezzamento da parte del campione italiano della strategia 2020 dell'Ue per la crescita e l'occupazione. Gli italiani si mostrano generalmente entusiasti degli obiettivi Ue. Una certa rilevanza è dedicata alle risposte degli intervistati sulla situazione lavorativa nel paese, che risulta essere tra le principali priorità. Al tempo del sondaggio, il tasso di disoccupazione in Italia aveva raggiunto l'8.6%, con picchi di oltre il 26% tra i giovani sotto i 25 anni.

La terza ed ultima parte è dedicata alle risposte sulla fiducia che gli italiani ripongono nelle istituzioni nazionali e comunitarie e ai modi e mezzi attraverso cui ottengono informazioni sull'Ue. La televisione continua a svolgere un ruolo chiave a questo riguardo.

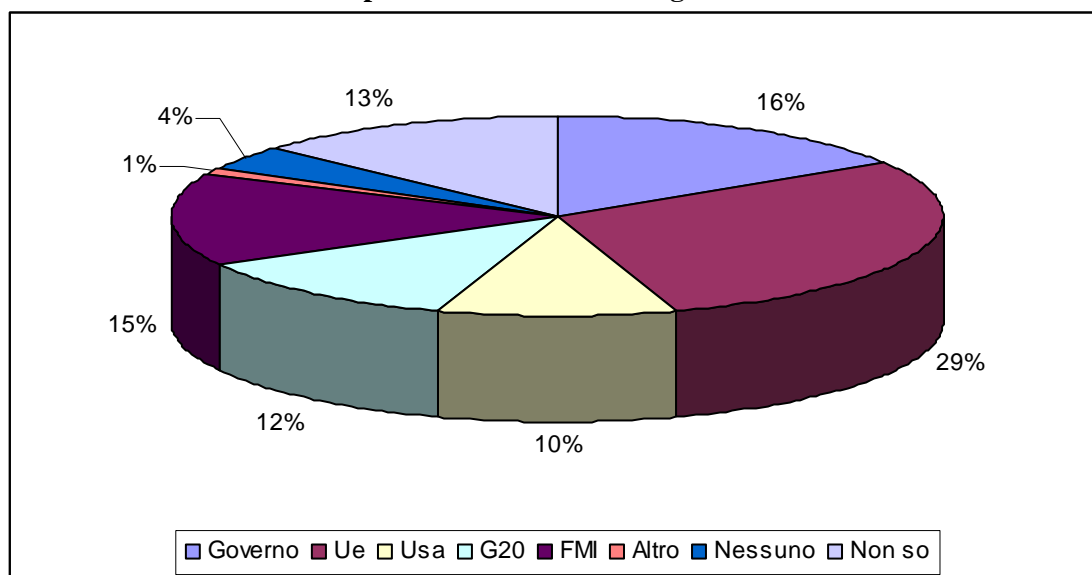
1. GLI ITALIANI E LA CRISI

1.1 Chi conta di più nel contrastare la crisi

*- L'Unione europea
resta il principale baluardo contro la crisi -*

Il 29% degli intervistati italiani ritiene che l'Unione europea rappresenti il livello istituzionale più adeguato a fronteggiare la crisi economica. Il Governo ottiene soltanto il 16% dei consensi e il Fondo Monetario Internazionale (FMI) un altro 15%. G20 e Stati Uniti risultano i più appropriati a contrastare gli effetti della crisi rispettivamente per il 12% e il 10% del campione.

Tav. 1: Chi è più adatto a combattere gli effetti della crisi?



Il giudizio degli italiani è in linea con quello espresso dalla media degli europei, per la maggioranza dei quali è l'Unione europea l'attore più credibile nella lotta alla crisi.

E tuttavia gli italiani mostrano un grado di apprezzamento significativamente superiore alla media Ue, dove i favorevoli a questa tesi sono solo il 23%. Gli intervistati europei mostrano invece un maggiore livello di consenso per le istituzioni nazionali, essendo i rispettivi governi considerati come una valida difesa contro la crisi da un europeo su cinque (20%).

Alla domanda se l'Ue abbia finora agito in modo efficace contro la crisi, il 53% degli italiani rispondono positivamente, mentre in media nell'Ue i soddisfatti sono il 45%.

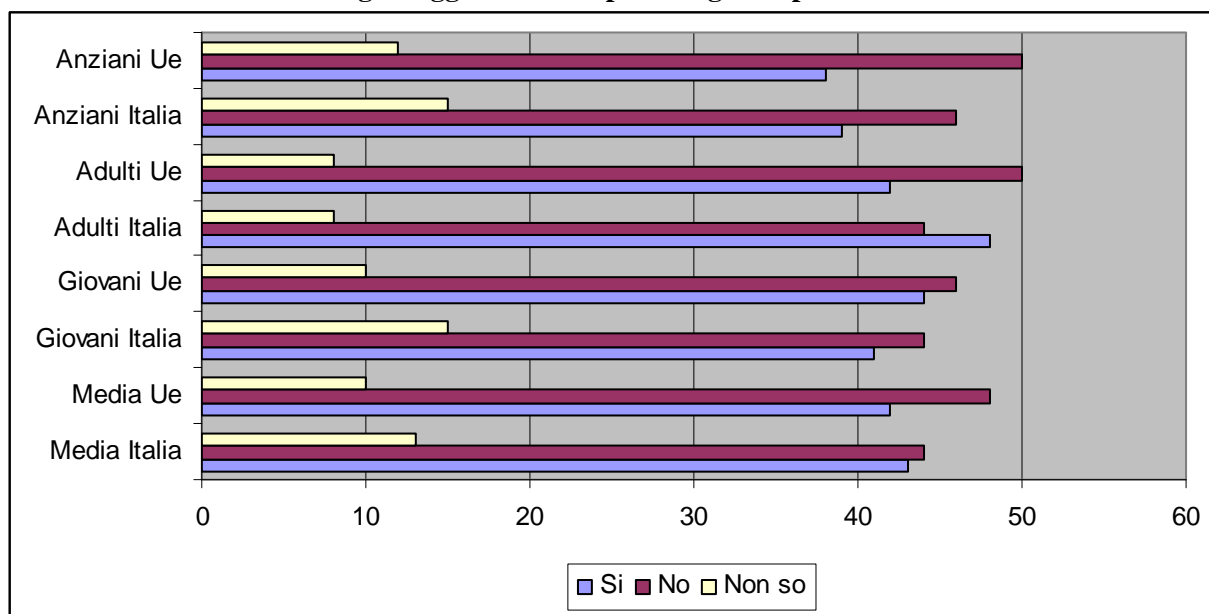
1.2 Il peggio è passato?

*- Aumentano gli ottimisti,
ma la maggioranza tende a non sbilanciarsi -*

Gli intervistati che ritengono che la crisi sia ormai alle spalle sono passati dal 40% al 43% tra la primavera e l'autunno 2010. E tuttavia restano in maggioranza coloro che temono che in materia di occupazione il peggio debba ancora venire. Sono il 44%, in calo dal precedente 47%.

In linea con l'altissimo tasso di disoccupazione giovanile stimato in Italia, sono soprattutto i giovani ad essere pessimisti. Soltanto il 41% del campione tra i 15 e i 24 anni pensa che gli effetti peggiori sul mercato del lavoro si siano già verificati mentre tra gli adulti di età compresa tra i 40 e i 54 anni gli ottimisti sono invece il 48%.

Tav. 2: La crisi ha già raggiunto il suo picco negativo per il mercato del lavoro?



Il dato si capovolge a livello europeo dove i giovani tornano ad essere, come più a loro consono, maggiormente ottimisti dei loro padri e nonni.

Infatti, la media Ue indica un 44% di giovani tra i 15 e i 24 anni che dice che l'impatto peggiore della crisi sul mercato del lavoro sia già avvenuto. Mentre il grado di ottimismo cala con l'età, registrando il 42% tra gli adulti e soltanto il 38% tra gli anziani di età superiore ai 55 anni.

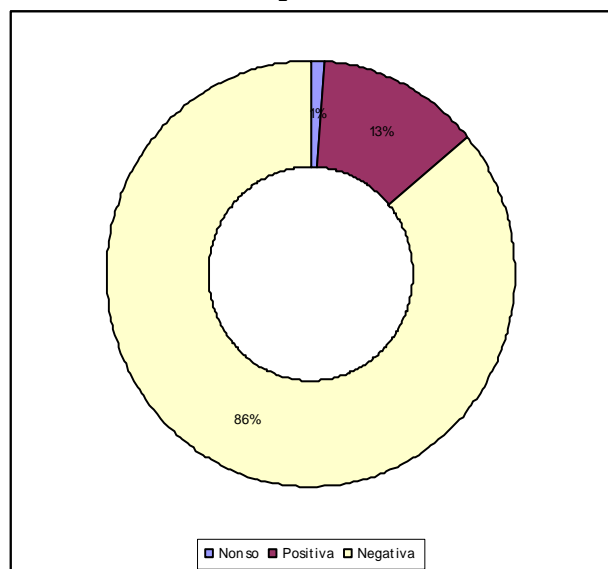
1.3 La situazione occupazionale

- *Oltre quattro italiani su cinque sono critici sulla situazione lavorativa nazionale* -

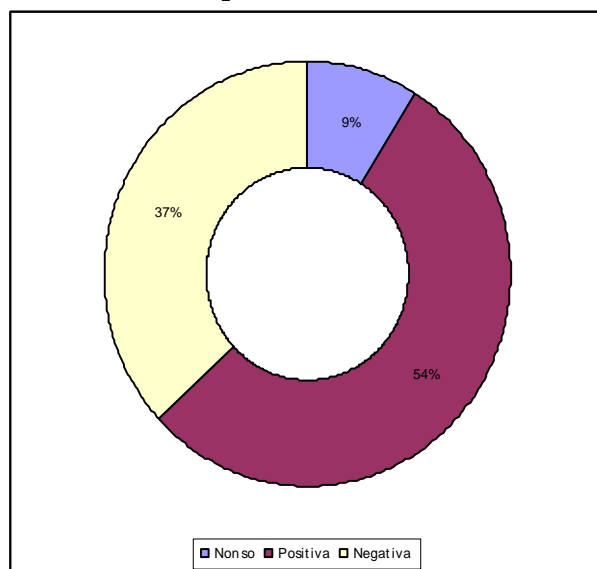
L'86% degli italiani pensa che la situazione occupazionale nel paese sia negativa. Soltanto il 13% la considera positiva. In media nell'Ue il 79% degli intervistati si mostrano critici quando guardano al lavoro nei loro rispettivi paesi, contro un 19% di entusiasti.

E tuttavia la maggioranza assoluta del campione italiano (54%) si dice soddisfatto della propria situazione professionale. Il dato è anche in crescita rispetto al precedente 48% registrato nella primavera 2010.

Tav. 3: Come giudica la situazione occupazionale in Italia?



Tav. 4: Come giudica la sua situazione professionale?



1.4 Misure anti-crisi e debito pubblico

- *Gli italiani chiedono riforme anche a costo di sacrifici* -

Per far riemergere l'economia europea, gli italiani consigliano di migliorare istruzione e formazione professionale (46%). In secondo luogo, propongono di investire in innovazione e ricerca.

Soltanto il 4% degli intervistati suggerisce invece di innalzare ulteriormente l'età pensionabile, mentre un altro risicato 6% si dice a favore di un allungamento dell'orario di lavoro.

In ogni caso, l'89% del campione italiano è convinto che il paese debba fare delle riforme per far fronte alle nuove sfide che riserva il futuro. Per garantire un avvenire meno incerto alle prossime generazioni il 78% degli intervistati è anche pronto ad accettare che le riforme comportino sacrifici immediati.

In quest'ottica, l'84% degli italiani ritengono che non si possano più rimandare interventi volti a ridurre il debito pubblico, che in Italia è tra i più alti d'Europa.

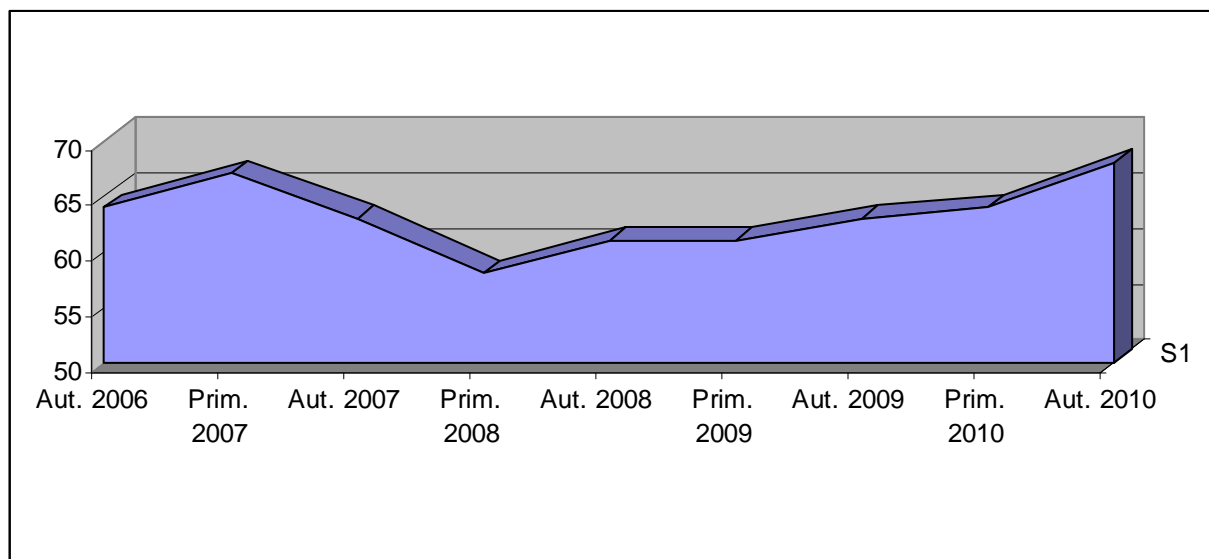
Eppure, rispondendo ad un altro quesito sull'opportunità di aumentare il deficit pubblico per creare lavori durante questa fase di crisi, la maggioranza degli intervistati (48%) si dice d'accordo.

1.5 Il ruolo dell'euro

- La moneta unica ha protetto dai peggiori effetti della crisi -

La maggioranza assoluta degli italiani (53%) sostiene la tesi che l'euro abbia contribuito ad ammortizzare gli effetti più nefasti della crisi economica. Il 39% dichiara invece il contrario.

Tav. 5: Il grado di consenso degli italiani sull'Unione economica e monetaria basata sull'euro



Mentre in Italia cresce il supporto alla moneta unica, tra i cittadini europei emerge invece il dato opposto. La maggior parte degli intervistati (48%) ritiene infatti che l'euro non abbia giocato un ruolo importante nell'alleviare le conseguenze negative della crisi. Questa opinione è condivisa soprattutto dagli intervistati di paesi che non fanno parte della zona euro (50%). In Gran Bretagna sono il 62%. In Repubblica Ceca il 65%.

Gli italiani si mostrano molto più entusiasti della moneta unica rispetto al campione europeo. Il 68% degli intervistati guardano con favore all'Unione economica e monetaria europea basata sull'euro. In Europa, i favorevoli sono il 56% contro un 37% di scontenti.

In Italia il consenso nei confronti della moneta unica raggiunge invece il picco degli ultimi anni confermando la costante crescita iniziata nella primavera del 2008, quando il supporto all'euro era limitato al 58% degli intervistati.

1.6 La riforma dei mercati finanziari globali

- L'Ue combatta l'evasione fiscale e tassi le banche -

L'81% degli italiani e l'82% degli europei concordano nel dire che l'Unione europea debba giocare un ruolo più importante nella definizione di nuove regole per i mercati finanziari globali.

Per gli italiani l'Ue è anche l'attore internazionale più adatto a riformare la finanza globale, prima del Fondo Monetario Internazionale e del G20. Per gli europei invece è il FMI ad essere ritenuto più appropriato a stabilire le nuove regole della finanza mondiale. L'Ue e il G20 seguono.

Tra le misure suggerite dagli italiani ai leader europei per riformare efficacemente la finanza globale spicca un netto consenso a favore di regole più dure contro evasione fiscale e paradisi fiscali (88%) e per l'introduzione di una tassa sui profitti delle banche (82%).

Anche i fondi di speculazione (hedge funds) sono nel mirino degli italiani. L'82% del campione richiede all'Ue un maggiore monitoraggio delle loro attività. Tra i cittadini europei, una più stretta supervisione di questi fondi è sostenuta dal 73% degli intervistati.

Un altro 81% degli italiani è a favore di una regolamentazione delle retribuzioni, ed in particolar modo dei bonus, di chi lavora nella finanza. Un altro cospicuo 88% degli intervistati ritiene opportuno accrescere la trasparenza dei mercati finanziari.

Meno consensi, seppur con un ampio margine, ottiene invece l'idea di una tassa sulle transazioni finanziarie. La appoggiano il 72% degli italiani e il 61% degli europei.

2. EUROPA 2020

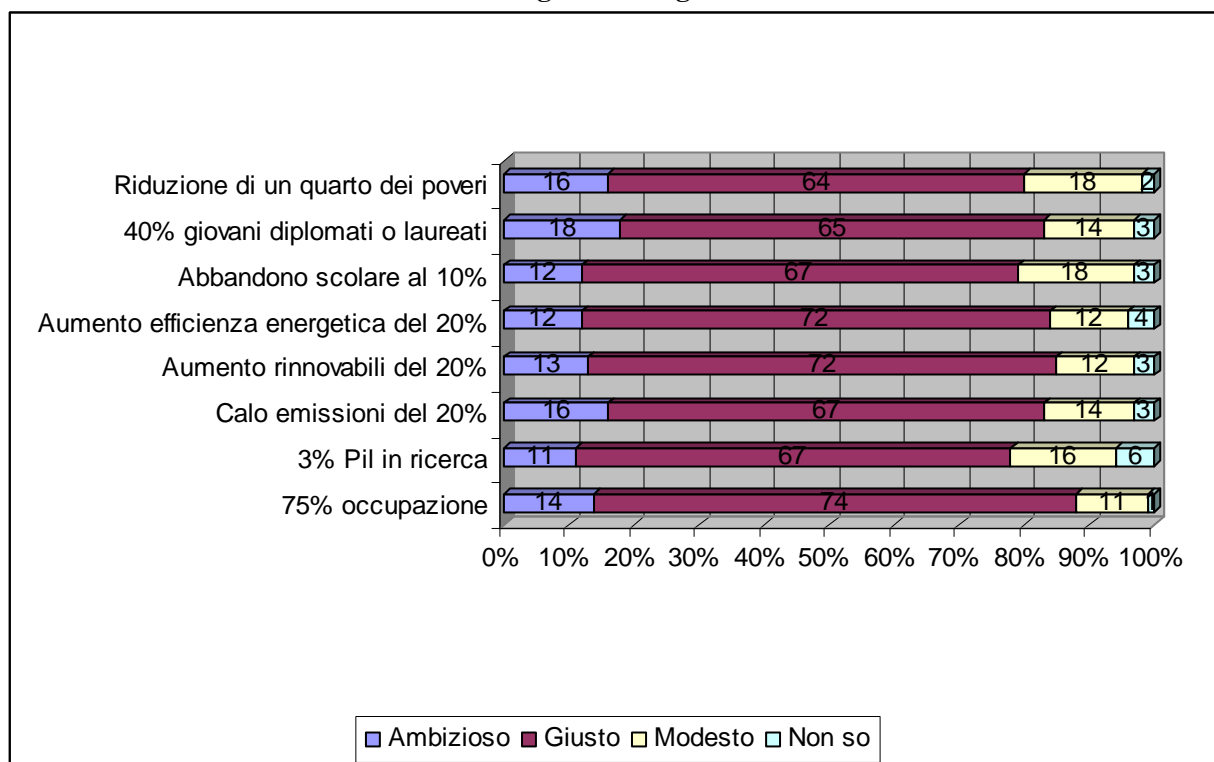
2.1 Il giudizio sugli obiettivi 2020

- *Consenso diffuso sulla strategia 2020* -

Gli italiani condividono largamente gli obiettivi che l'Europa si è posta per dare impulso all'occupazione e alla crescita economica entro il 2020.

Il 74% degli intervistati appoggia l'idea che nell'Ue almeno tre quarti della popolazione attiva (tra i 20 e i 62 anni) debba avere un lavoro, a fronte di una media europea del 59% di consensi.

Tav. 6: Come giudica i seguenti obiettivi?



Il campione italiano si mostra altrettanto entusiasta degli obiettivi fissati dall'Ue in materia di energia. Il 72% degli italiani si dicono favorevoli ad aumentare del 20% entro la fine del decennio la presenza di energie rinnovabili nel mix energetico europeo. La stessa percentuale supporta l'idea di accrescere l'efficienza energetica del 20%. Grande favore ottiene anche il target in materia di riduzione di emissioni a effetto serra. Il 67% degli italiani condivide il proposito di ridurle di almeno il 20% entro il 2020.

Anche le sfide per l'innovazione raccolgono un vasto supporto tra gli italiani, che nel 67% dei casi considerano ragionevole l'obiettivo di dedicare ogni anno il 3% del Prodotto Interno Lordo (Pil) europeo a progetti di ricerca.

Sulle questioni sociali, il campione italiano è favorevole (67%) a ridurre al 10% il tasso di abbandono scolastico e a far salire al 40% la percentuale dei giovani che dispongono di un diploma o di una laurea (65% di consensi).

Un altro 64% degli intervistati italiani è d'accordo con l'obiettivo di far diminuire di almeno un quarto entro il 2020 il numero di europei che vivono al di sotto della soglia di povertà.

2.2 Le priorità per gli italiani

- Formazione continua e lavoro per i giovani in cima alle priorità -

Ragionando sulla riforma del lavoro, gli italiani indicano come prioritaria la promozione della formazione continua. Questa opinione è condivisa dal 40% degli intervistati, mentre il 30% considera più importante aiutare i lavoratori ad adattarsi a condizioni di lavoro più flessibili. Un restante 26% ritiene invece fondamentale la difesa del diritto di lavorare in qualunque paese dell'Ue.

Sulle politiche giovanili, gli italiani si schierano compatti in favore di interventi che promuovano il lavoro per i giovani (46%). Il 35% considera cruciale il miglioramento dell'istruzione a tutti i livelli. Un restante 16% giudica prioritaria la promozione di politiche che incoraggino a studiare all'estero.

Contro la povertà, il campione italiano è più incline a considerare come priorità l'offerta di protezione sociale, di pensioni sostenibili e cure mediche più accessibili (42%). Istruire e formare le fasce più deboli della popolazione appare come la seconda priorità (31%), mentre un restante 23% preferirebbe accrescere gli sforzi nella lotta contro le discriminazioni.

In materia di energia, gli italiani si dividono equamente tra coloro che favoriscono aiuti a famiglie e piccole e medie imprese per rendere più efficiente il loro consumo di energia (33%) e quelli che invece punterebbero tutto sulle energie rinnovabili (33%). Una minore percentuale di intervistati (29%) guarda alla lotta alle emissioni come priorità.

Le risposte degli italiani sono ancora più bilanciate in materia di innovazione, per cui il 33% ritiene prioritario il rafforzamento della cooperazione tra centri di ricerca, un altro 33% sostiene più fondi alla ricerca, e un restante 31% guarda con favore ad un riorientamento della ricerca verso le nuove sfide del millennio, come la lotta al cambiamento climatico.

3. L'IMMAGINE DELL'UE E I MEDIA

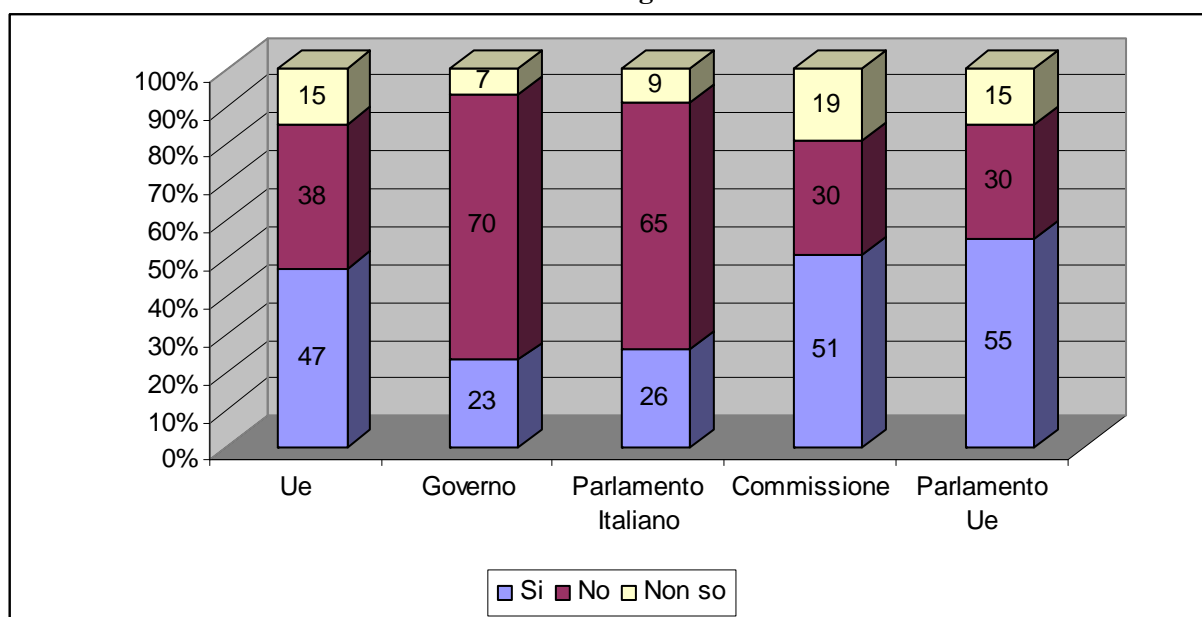
3.1 La fiducia nell'Ue e nelle istituzioni nazionali

- *Gli italiani si fidano dell'Ue, ma non delle istituzioni nazionali* -

L'Unione europea continua a trasmettere un'immagine positiva agli italiani. Il 53% è di questa opinione, in crescita dal 50% registrato nella primavera del 2010. In Europa, la percentuale di entusiasti è di gran lunga inferiore e si attesta al 38%, in calo dal precedente 42%. Di conseguenza, coloro per i quali L'Ue rappresenta qualcosa di negativo sono appena il 12% in Italia, ma il 20% nell'Ue.

Il giudizio positivo sull'Ue si traduce per gli italiani in una diffusa fiducia nelle istituzioni europee. Il 47% dice di fidarsene, contro il 38% di scettici. In Europa prevalgono invece questi ultimi (45% contro 43% che si fida).

Tav. 7: Si fida delle seguenti istituzioni?



La fiducia degli italiani è anche maggiore per le singole istituzioni comunitarie. Il Parlamento europeo ispira fiducia al 55% del campione, la Commissione al 51%, il Consiglio al 48%.

Diverso invece il giudizio sulle istituzioni nazionali. Appena il 23% si fida del Governo italiano contro il 70% di scettici. Anche il Parlamento nazionale non figura molto bene suscitando la fiducia di solo il 26% degli intervistati.

Seppur nell'occhio del ciclone per gli infuocati dibattiti politici sul tema, la giustizia italiana guadagna invece consensi (dal 37% al 42%) anche se la maggior parte del campione continua a dire di non fidarsi dei giudici (52%).

L'esercito e la polizia riscuotono invece un chiaro successo, suscitando la fiducia rispettivamente del 65% e del 58% degli intervistati italiani.

3.2 I media e l'informazione sull'Unione europea

- La televisione è la prima fonte di informazione sull'Ue -

I media sono di gran lunga la principale fonte di informazione sull'Unione europea per gli italiani. Discussioni in famiglia o con amici, conferenze o libri giocano un ruolo marginale.

Tra i media, è poi ancora la televisione a fare la parte del leone. Il 69% degli italiani dichiara di ottenere la gran parte delle informazioni sull'Ue dal piccolo schermo. La stampa rappresenta invece la prima fonte di informazione solamente per il 13% del campione. Internet per il 6%. La radio si attesta al 3%. Anche nel resto d'Europa la televisione domina, ma con una percentuale inferiore che in Italia (61%). Soprattutto internet pesa di più all'estero (10%).

Gli italiani si ritengono poco informati sugli affari europei. E' l'opinione del 66% del campione. Ciononostante, la maggioranza degli intervistati (48%) giudica come sufficiente la copertura delle questioni Ue da parte del principale mezzo di comunicazione, e cioè la televisione. Il 41% si lamenta che tale copertura sia invece insufficiente e il 5% che sia eccessiva.

L'ultimo sondaggio Eurobarometro ad aver posto la questione nell'autunno del 2007 rilevò una situazione capovolta. Allora, la netta maggioranza del campione (59%) diceva che la televisione non forniva abbastanza informazioni sull'Ue mentre solo il 30% si riteneva soddisfatto.

Le reti sociali come Facebook o Twitter restano ancora poco utilizzate in Italia. Il 49% degli intervistati ammette di non farne mai uso (nell'Ue sono il 47%), mentre il 31% dice di accedervi almeno una volta a settimana e un altro 15% quasi tutti i giorni.

Tra i giovani e i giovanissimi, la percentuale degli utenti delle reti sociali sale invece vertiginosamente. Il 43% dei ragazzi italiani tra i 15 e i 24 anni dicono di collegarsi in media quasi una volta al giorno. Il 65% lo fa una volta a settimana.

CONCLUSIONI

Il sondaggio Eurobarometro conferma l'elevato livello di fiducia che gli italiani ripongono nell'Unione europea e nelle sue istituzioni. Tale fiducia non è stata scalfita dalla crisi economica. Anzi, gli italiani vedono nell'Ue l'attore più adatto a combattere gli effetti peggiori della crisi e riconoscono a Bruxelles un operato efficace durante questa fase di turbolenze.

Il peggio non è però ancora passato, soprattutto per i giovani che stentano a trovare lavoro. In questo contesto, la stragrande maggioranza degli italiani invoca riforme, ed un cospicuo 78% si dice anche pronto a fare sacrifici immediati per garantire un futuro meno incerto alle prossime generazioni.

Tra gli interventi suggeriti, spicca la riduzione del debito pubblico che rappresenta un fardello sempre più insopportabile per la crescita e per la sostenibilità dello stato sociale. L'84% del campione chiede azioni immediate al riguardo.

La crisi ha rafforzato negli italiani la consapevolezza dell'importanza della moneta unica a cui si riconosce il merito di avere evitato il peggio. Il consenso per l'euro è in continua crescita mentre nell'Ue spesso prevale lo scetticismo.

Dalla crisi gli italiani hanno anche tratto la conclusione che la finanza globale vada riformata. Tra le misure più fortemente richieste c'è la lotta all'evasione e ai paradisi fiscali.

Per far riemergere l'economia europea, gli italiani consigliano di migliorare istruzione e formazione professionale (46%). In secondo luogo, propongono di investire in innovazione e ricerca.

In questa ottica, la strategia 2020 messa a punto a Bruxelles per far ritornare l'Europa su binari di crescita duratura, convince gli italiani. Tutti i principali obiettivi stabiliti dall'Ue sono ritenuti dal campione italiano giusti e ragionevoli.

Nell'applicazione della strategia del decennio, gli intervistati chiedono soprattutto riforme nel settore del lavoro, in particolar modo per favorire l'inserimento dei giovani.

Se l'Europa suscita fiducia, così non è per le istituzioni nazionali che restano poco credibili per la netta maggioranza degli italiani, ad eccezione di esercito e polizia che invece riscuotono un ampio grado di apprezzamento.

La fiducia nell'Ue prescinde dall'informazione. Gli italiani si ritengono infatti poco informati di quanto succede a Bruxelles. La televisione rimane lo strumento principale per aggiornarsi sulle questioni europee mentre resta poco rilevante, eccetto tra i giovani, l'uso di internet e delle reti sociali.

SPECIFICAZIONI TECNICHE

From November 11th to December 1st 2010, TNS Opinion & Social, a consortium created between TNS plc and TNS opinion, carried out the STANDARD EUROBAROMETER 74, on request of the EUROPEAN COMMISSION, Directorate-General Communication, "Research and Speechwriting" unit.

The STANDARD EUROBAROMETER 74 covers the population of the respective nationalities of the European Union Member States, resident in each of the Member States and aged 15 years and over.

The STANDARD EUROBAROMETER 74 has also been conducted in the four candidate countries (Croatia, Turkey, the Former Yugoslav Republic of Macedonia and Iceland) and in the Turkish Cypriot Community. In these countries, the survey covers the national population of citizens and the population of citizens of all the European Union Member States that are residents in these countries and have a sufficient command of the national languages to answer the questionnaire.

The basic sample design applied in all states is a multi-stage, random (probability) one. In each country, a number of sampling points was drawn with probability proportional to population size (for a total coverage of the country) and to population density.

In order to do so, the sampling points were drawn systematically from each of the "administrative regional units", after stratification by individual unit and type of area. They thus represent the whole territory of the countries surveyed according to the EUROSTAT NUTS II (or equivalent) and according to the distribution of the resident population of the respective nationalities in terms of metropolitan, urban and rural areas. In each of the selected sampling points, a starting address was drawn, at random. Further addresses (every Nth address) were selected by standard "random route" procedures, from the initial address. In each household, the respondent was drawn, at random (following the "closest birthday rule"). All interviews were conducted face-to-face in people's homes and in the appropriate national language. As far as the data capture is concerned, CAPI (*Computer Assisted Personal Interview*) was used in those countries where this technique was available.

ABBR.	COUNTRIES	INSTITUTES	N° INTERVIEWS	FIELDWORK DATES		POPULATION 15+
BE	Belgium	TNS Dimarso	1.003	11/11/2010	01/12/2010	8.866.411
BG	Bulgaria	TNS BBSS	1.000	12/11/2010	22/11/2010	6.584.957
CZ	Czech Rep.	TNS Aisa	1.024	12/11/2010	25/11/2010	8.987.535
DK	Denmark	TNS Gallup DK	1.049	11/11/2010	27/11/2010	4.533.420
DE	Germany	TNS Infratest	1.609	12/11/2010	28/11/2010	64.545.601
EE	Estonia	Emor	1.000	12/11/2010	29/11/2010	916.000
IE	Ireland	MRBI	1.007	11/11/2010	25/11/2010	3.375.399
EL	Greece	TNS ICAP	1.000	11/11/2010	25/11/2010	8.693.566
ES	Spain	TNS Demoscopia	1.001	15/11/2010	28/11/2010	39.035.867
FR	France	TNS Sofres	1.036	12/11/2010	29/11/2010	47.620.942
IT	Italy	TNS Infratest	1.019	12/11/2010	24/11/2010	51.252.247
CY	Rep. of Cyprus	Synovate	504	11/11/2010	28/11/2010	651.400
LV	Latvia	TNS Latvia	1.003	12/11/2010	28/11/2010	1.448.719
LT	Lithuania	TNS Gallup Lithuania	1.005	12/11/2010	28/11/2010	2.849.359
LU	Luxembourg	TNS ILReS	513	11/11/2010	27/11/2010	404.907
HU	Hungary	TNS Hungary	1.031	12/11/2010	28/11/2010	8.320.614
MT	Malta	MISCO	500	12/11/2010	27/11/2010	335.476
NL	Netherlands	TNS NIPO	1.040	12/11/2010	27/11/2010	13.288.200
AT	Austria	Österreichisches Gallup-Institut	1.000	11/11/2010	28/11/2010	6.973.277
PL	Poland	TNS OBOP	1.000	12/11/2010	28/11/2010	32.306.436
PT	Portugal	TNS EUROTESTE	1.018	19/11/2010	29/11/2010	8.080.915
RO	Romania	TNS CSOP	1.001	12/11/2010	25/11/2010	18.246.731
SI	Slovenia	RM PLUS	1.004	11/11/2010	28/11/2010	1.748.308
SK	Slovakia	TNS AISA SK	1.031	12/11/2010	28/11/2010	4.549.954
FI	Finland	TNS Gallup Oy	1.005	11/11/2010	29/11/2010	4.412.321
SE	Sweden	TNS GALLUP	1.020	12/11/2010	30/11/2010	7.723.931
UK	United Kingdom	TNS UK	1.300	12/11/2010	30/11/2010	51.081.866
TOTAL EU27			26.723	11/11/2010	01/12/2010	406.834.359
IS	Iceland	Capacent	501	12/11/2010	29/11/2010	252.277
CY(tcc)	Turkish Cypriot Community	Kadem	500	12/11/2010	28/11/2010	143.226
HR	Croatia	Puls	1.000	12/11/2010	28/11/2010	3.749.400
TR	Turkey	TNS PIAR	1.000	11/11/2010	29/11/2010	52.728.513
MK	Former Yugoslav Rep. of Macedonia	TNS Brima	1.056	13/11/2010	21/11/2010	1.678.404
TOTAL			30.780	11/11/2010	01/12/2010	465.386.179

For each country a comparison between the sample and the universe was carried out. The Universe description was derived from Eurostat population data or from national statistics offices. For all countries surveyed, a national weighting procedure, using marginal and intercellular weighting, was carried out based on this Universe description. In all countries, gender, age, region and size of locality were introduced in the iteration procedure. For international weighting (i.e. EU averages), TNS Opinion & Social applies the official population figures as provided by EUROSTAT or national statistic offices. The total population figures for input in this post-weighting procedure are listed above.

Readers are reminded that survey results are estimations, the accuracy of which, everything being equal, rests upon the sample size and upon the observed percentage. With samples of about 1,000 interviews, the real percentages vary within the following confidence limits:

Observed percentages	10% or 90%	20% or 80%	30% or 70%	40% or 60%	50%
Confidence limits	± 1.9 points	± 2.5 points	± 2.7 points	± 3.0 points	± 3.1 points

QUESTIONARIO

Q1 Di che nazionalità è lei? La preghiamo di indicare il paese/ i paesi corrispondenti.

(CONSENTITE PIU' RISPOSTE)

	(138-171)
Belgio	1,
Danimarca	2,
Germania	3,
Grecia	4,
Spagna	5,
Francia	6,
Irlanda	7,
Italia	8,
Lussemburgo	9,
Olanda	10,
Portogallo	11,
Regno Unito (Gran Bretagna, Irlanda del Nord)	12,
Austria	13,
Svezia	14,
Finlandia	15,
Cipro (sud)	16,
Repubblica Ceca	17,
Estonia	18,
Ungheria	19,
Lettonia	20,
Lituania	21,
Malta	22,
Polonia	23,
Slovacchia	24,
Slovenia	25,
Bulgaria	26,
Romania	27,
	28,
	29,

	30,
	31,
	32,
Altri paesi	33,
Non sa	34,

EB74.1 Q1 TREND MODIFIED

SE L'INTERVISTATO HA RISPOSTO "NON SO" O "ALTRI PAESI" nella Q1, CHIUDERE INTERVISTA

QA1 Nel complesso, lei è molto, abbastanza, non molto o per niente soddisfatto/a della vita che conduce? Lei è...?

(LEGGERE)

(172)

Molto soddisfatto/a	1
Abbastanza soddisfatto/a	2
Non molto soddisfatto/a	3
Per niente soddisfatto/a	4
Non sa	5

EB73.5 QA1

QA2 Quando si trova con amici o parenti, direbbe che discutete frequentemente, occasionalmente o mai di?

(UNA RISPOSTA PER RIGA)

	(LEGGERE)	Frequentemente	Occasionalmente	Mai	Non sa
--	-----------	----------------	-----------------	-----	--------

(173)	1	Argomenti di politica nazionale	1	2	3	4
(174)	2	Argomenti di politica europea	1	2	3	4
(175)	3	Argomenti di politica locale	1	2	3	4

EB73.4 QA2

QA3	Quando lei ha un'opinione in cui crede molto, cerca mai di convincere i suoi amici, parenti o colleghi di lavoro a condividere il suo punto di vista? Questo succede.....
-----	---

(LEGGERE)

Spesso	(176)
Qualche volta	1
Raramente	2
Mai	3
Non sa	4
	5

EB73.4 QA3

NON PORRE QA4a IN CY(tcc) - CY(tcc) PASSARE A QA4b

QA4a	Che cosa pensa della situazione attuale in ognuno dei seguenti settori ?
------	--

(MOSTRARE CARTELLINO CON LA SCALA - UNA SOLA RISPOSTA PER RIGA)

(LEGGERE)	Ottima	Abbastanza buona	Abbastanza negativa	Molto negativa	Non sa
-----------	--------	------------------	---------------------	----------------	--------

(177)	1	La situazione dell'economia (NAZIONALITÀ)	1	2	3	4	5
-------	---	---	---	---	---	---	---

(178)	2	L'andamento dell'economia europea	1	2	3	4	5
(179)	3	La situazione dell'economia nel mondo	1	2	3	4	5
(180)	4	La sua situazione professionale	1	2	3	4	5
(181)	5	La situazione finanziaria della sua famiglia	1	2	3	4	5
(182)	6	La situazione occupazionale in (IL NOSTRO PAESE)	1	2	3	4	5

EB73.5 QA2 (1+4-6) + EB73.4 QA4a (2-3) TREND MODIFIED

PORRE QA4b SOLO IN CY (tcc) - ALTRI PASSARE A QA5a

QA4b

(183)	1		1	2	3	4	5
(184)	2		1	2	3	4	5
(185)	3		1	2	3	4	5
(186)	4		1	2	3	4	5

(187)	5		1	2	3	4	5
(188)	6		1	2	3	4	5

EB73.4 QA4b TREND MODIFIED

NON PORRE Q56a IN CY (tcc) - CY (tcc) PASSARE A QA5b

QA5a Quali sono le sue aspettative per i prossimi dodici mesi: i prossimi dodici mesi saranno migliori, peggiori o senza cambiamenti, riguardo a...?

(UNA RISPOSTA PER RIGA)

	(LEGGERE)	Migliori	Peggiori	Senza cambiamenti	Non so
--	-----------	----------	----------	-------------------	--------

(189)	1	La sua vita in generale	1	2	3	4
(190)	2	La situazione economica in (IL NOSTRO PAESE)	1	2	3	4
(191)	3	La situazione finanziaria della sua famiglia	1	2	3	4
(192)	4	La situazione occupazionale (IL NOSTRO PAESE)	1	2	3	4
(193)	5	La sua situazione professionale	1	2	3	4
(194)	6	Situazione economica dell'Unione Europea	1	2	3	4
(195)	7	La situazione economica nel mondo	1	2	3	4

EB73.5 QA3 (1-5) + EB73.4 QA6a (6-7) TREND MODIFIED

PORRE QA5b SOLO IN CY (tcc) - ALTRI PASSARE A QA6a1

QA5b

--	--	--	--	--	--

(196)	1		1	2	3	4
	2		1	2	3	4
(197)	3		1	2	3	4
	4		1	2	3	4
(199)	5		1	2	3	4
(200)	6		1	2	3	4
(201)	7		1	2	3	4
(202)						

EB73.4 QA6b TREND MODIFIED

NON PORRE QA6a1 E QA7a1 IN CY(tcc) - CY(tcc) PASSARE A QA6b1. PORRE QA6a1 E Q7a1 SOLO A SPLIT A - SPLIT B
PASSA A QA6a2

QA6a1 Secondo lei, al momento, quali sono i due problemi più importanti che (IL NOSTRO PAESE) deve affrontare?

(Mostrare cartellino – leggere - massimo 2 risposte possibili)

(203-219)

La criminalità	1,
La situazione economica	2,
L'aumento dei prezzi/inflazione	3,
Le tasse	4,
La disoccupazione	5,
Il terrorismo	6,
La difesa/gli affari esteri	7,
Il problema degli alloggi	8,
L'immigrazione	9,
Il sistema sanitario	10,
Il sistema scolastico	11,
Le pensioni	12,
L'ambiente	13,
L'energia	14,
Altro (SPONTANEO)	15,
Nessuno (SPONTANEO)	16,
Non so	17,

EB73.4 QA7a TREND MODIFIED (SPLIT ADDED)

QA7a1 E personalmente, quali sono i due problemi più importanti che si trova ad affrontare al momento?

(Mostrare cartellino – leggere - massimo 2 risposte possibili)

(220-236)

La criminalità	1,
La situazione economica	2,
L'aumento dei prezzi/inflazione	3,

Le tasse	4,
La disoccupazione	5,
Il terrorismo	6,
La difesa/gli affari esteri	7,
Il problema degli alloggi	8,
L'immigrazione	9,
Il sistema sanitario	10,
Il sistema scolastico	11,
Le pensioni	12,
L'ambiente	13,
L'energia	14,
Altro (SPONTANEO)	15,
Nessuno (SPONTANEO)	16,
Non sa	17,

EB73.4 QA8a TREND MODIFIED (SPLIT ADDED)

NON PORRE QA6a2 e QA7a2 IN CY (tcc) - CY (tcc) PASSARE A QA6b1 - PORRE QA6a2 e QA7a2 SOLO A SPLIT B - SPLIT A PASSARE A QA8

QA6a2 Secondo lei, al momento, quali sono i due problemi più importanti che (IL NOSTRO PAESE) deve affrontare?

(MOSTRARE IL CARTELLINO - LEGGERE - MASSIMO 2 RISPOSTE)

(237-254)

La criminalità	1,
La situazione economica	2,
L'aumento dei prezzi/inflazione	3,
Le tasse	4,
La disoccupazione	5,
Il terrorismo	6,
Influenza esterna di (IL NOSTRO PAESE)	7,
Debito pubblico	8,

L'immigrazione	9,
Il sistema sanitario	10,
Il sistema scolastico	11,
Le pensioni	12,
L'ambiente	13,
Approvvigionamento energetico	14,
Il cambiamento climatico	15,
Altro (SPONTANEO)	16,
Nessuno (SPONTANEO)	17,
Non so	18,

NEW

QA7a2 E personalmente, quali sono i due problemi più importanti che si trova ad affrontare al momento?

(MOSTRARE CARTELLINO - LEGGERE - MAX 2 RISPOSTE)

(255-272)

La criminalità	1,
La situazione economica	2,
L'aumento dei prezzi/inflazione	3,
Le tasse	4,
La disoccupazione	5,
Il terrorismo	6,
Influenza esterna di (IL NOSTRO PAESE)	7,
Debito privato	8,
L'immigrazione	9,
Il sistema sanitario	10,
Il sistema scolastico	11,
Le pensioni	12,
L'ambiente	13,
Costi energetici	14,
Il cambiamento climatico	15,

Altro (SPONTANEO)	16,
Nessuno (SPONTANEO)	17,
Non so	18,

NEW


PORRE AQ6b1 E QA7b1 SOLO IN CY (tcc) - ALTRI PASSARE A QA8 - PORRE QA6b1 E QA7b1 SOLO A SPLIT A - SPLIT B
PASSARE A QA6b2

QA6b1


(273-289)

	1,
	2,
	3,
	4,
	5,
	6,
	7,
	8,
	9,
	10,
	11,
	12,
	13,
	14,
	15,
	16,
	17,

EB73.4 QA7b TREND MODIFIED (SPLIT ADDED)



QA7b1




(290-306)


	1,
	2,
	3,
	4,
	5,
	6,
	7,
	8,
	9,
	10,
	11,
	12,
	13,
	14,
	15,
	16,
	17,

EB73.4 QA8b TREND MODIFIED (SPLIT ADDED)

PORRE QA6b2 E QA7b2 SOLO IN CY (tcc) - ALTRI PASSARE A QA8 - PORRE QA6b2 E QA7b2 SOLO A SPLIT B - SPLIT A PASSARE A QA8




QA6b2




(307-324)

	1,
	2,
	3,
	4,
	5,
	6,
	7,
	8,
	9,
	10,
	11,
	12,
	13,
	14,
	15,
	16,
	17,
	18,

NEW



QA7b2



(325-342)

	1,
	2,

	3,
	4,
	5,
	6,
	7,
	8,
	9,
	10,
	11,
	12,
	13,
	14,
	15,
	16,
	17,
	18,

NEW

A TUTTI

--

QA8 A Suo parere, quali sono i due problemi più importanti che l'Unione europea deve affrontare ora?

(MOSTRARE IL CARTELLINO - LEGGERE - MASSIMO 2 RISPOSTE)

(343-360)

La criminalità	1,
La situazione economica	2,
L'aumento dei prezzi/inflazione	3,
Le tasse	4,
La disoccupazione	5,
Il terrorismo	6,
L'influenza dell'UE nel mondo	7,

Lo stato delle finanze pubbliche degli Stati membri	8,
L'immigrazione	9,
Il sistema sanitario	10,
Il sistema scolastico	11,
Le pensioni	12,
L'ambiente	13,
Approvvigionamento energetico	14,
Il cambiamento climatico	15,
Altro (SPONTANEO)	16,
Nessuno (SPONTANEO)	17,
Non so	18,

NEW

PORRE QA9 E QA10 SOLO IN IS, MK, TR E HR - CY (tcc) PASSARE A QA9b - UE27 PASSARE A QA10c

QA9a

--

--

(361)

	1
	2
	3
	4

EB73.4 QA9b

QA10a

--

(362)

	1
	2
	3

EB73.4 QA10b

PORRE QA9b E QA10b SOLO IN CY (tcc) - UE27 PASSARE A QA10c - ALTRI PASSARE A QA11a

QA9b

(363)

1

2

3

4

EB73.4 QA9c

QA10b

(364)

1

2

3

EB73.4 QA10c

PORRE QA10c SOLO IN EU27 - CY(tcc) PASSARE A QA11b - GLI ALTRI PASSANO A QA11a

QA10c Tutto considerato, lei ritiene che (IL NOSTRO PAESE) abbia tratto oppure no dei vantaggi dalla sua appartenenza all'unione europea?

(365)

Ha tratto vantaggi

1

Non ha tratto vantaggi	2
Non so	3

EB73.4 QA10a

NON PORRE QA11a IN CY (TCC) - CY (TCC) PASSANO IN QA11b

QA11a Al momento, lei direbbe che, in generale, le cose stanno andando nella direzione giusta o in quella sbagliata

(UNA RISPOSTA PER RIGA)

	(LEGGERE)	Le cose stanno andando nella direzione giusta	Le cose stanno andando nella direzione sbagliata	Né l'uno né l'altro (SPONTANEO)	Non sa

(366)	1	In (IL NOSTRO PAESE)	1	2	3	4
(367)	2	Nell'Unione Europea	1	2	3	4

EB73.4 QA13a TREND MODIFIED

PORRE QA11b SOLO IN CY (tcc) - ALTRI PASSARE A QA12a

QA11b

--	--	--	--	--	--

(368)	1		1	2	3	4
(369)	2		1	2	3	4

EB73.4 QA13b TREND MODIFIED

A TUTTI

--

QA12a Ora vorrei porle una domanda riguardo la fiducia che lei ripone in alcune istituzioni. Mi può dire, per ognuna delle seguenti istituzioni, se lei tendenzialmente si fida oppure non si fida?

(UNA RISPOSTA PER RIGA)

	(LEGGERE)	Si fida	Non si fida	Non so
--	-----------	---------	-------------	--------

(370)	1	La stampa	1	2	3
(371)	2	La radio	1	2	3
(372)	3	La televisione	1	2	3
(373)	4	Internet	1	2	3
(374)	5	La giustizia, il sistema giudiziario (NAZIONALITÀ)	1	2	3
(375)	6	La polizia	1	2	3
(376)	7	L'esercito	1	2	3
(377)	8	Le istituzioni religiose	1	2	3

EB72.4 QA10 (items 1-5, 7) + EB69.2 QA12 (item 6) + EB68.1 QA8 (item 8) TREND MODIFIED

QA12b Mi dica se tende ad avere fiducia o meno nelle seguenti istituzioni.

(UNA RISPOSTA PER RIGA)

	(LEGGERE)	Si fida	Non si fida	Non so
--	-----------	---------	-------------	--------

(378)	1	I sindacati	1	2	3
(379)	2	Le grandi aziende	1	2	3
(380)	3	I partiti politici	1	2	3
(381)	4	Il Governo (NAZIONALITÀ)	1	2	3
(382)	5	Il (PARLAMENTO NAZIONALITÀ)	1	2	3
(383)	6	L'Unione Europea	1	2	3
(384)	7	Le Nazioni Unite	1	2	3
(385)	8	Piccole aziende/PMI	1	2	3

EB73.4 QA14 (items 3-7) + EB68.1 QA8 (item 1) + EB64.2 QA7 (item 2) TREND MODIFIED

QA13 In generale, per lei, l'unione europea evoca un'immagine molto positiva, abbastanza positiva, neutra, abbastanza negativa o molto negativa?

(UNA SOLA RISPOSTA)

(386)

Molto positiva	1
Abbastanza positiva	2
Neutra	3
Abbastanza negativa	4
Molto negativa	5
Non so	6

EB73.4 QA15

QA14 Cosa rappresenta per lei personalmente l'unione europea?

(MOSTRARE CARTELLINO - LEGGERE - RUOTARE DALL'ALTO IN BASSO E DAL BASSO IN ALTO - SONO POSSIBILI PIU' RISPOSTE)

(387-402)

La pace	1,
Il benessere economico	2,
La democrazia	3,
La protezione sociale	4,
La libertà di viaggiare, studiare e lavorare ovunque nell'Unione Europea	5,
La diversità culturale	6,
Una voce più importante nel mondo	7,
L'Euro	8,
La disoccupazione	9,
La burocrazia	10,
Uno spreco di denaro	11,
La perdita della nostra identità culturale	12,
Più criminalità	13,
Non abbastanza controlli alle frontiere esterne	14,
Altro (SPONTANEO)	15,
Non so	16,

EB73.4 QA16

QA15 Per ognuna delle seguenti parole, mi dica per favore se descrive molto bene, abbastanza bene, abbastanza male o molto male l'idea che lei può avere dell'Unione Europea

(MOSTRARE IL CARTELLINO CON LA SCALA - UNA SOLA RISPOSTA PER RIGA)

	(LEGGERE)	Descrive molto bene	Descrive abbastanza bene	Descrive abbastanza male	Descrive molto male	Non sa
--	-----------	---------------------	--------------------------	--------------------------	---------------------	--------

(403)	1	Moderna	1	2	3	4	5
(404)	2	Democratica	1	2	3	4	5
(405)	3	Protettiva	1	2	3	4	5
(406)	4	Inefficiente	1	2	3	4	5
(407)	5	Tecnocratica	1	2	3	4	5

EB70.1 QD15 TREND MODIFIED

QA16 Lei ha sentito parlare del/della ... ?

	(LEGGERE)	Si fida	No	Non so
--	-----------	---------	----	--------

(408)	1	Parlamento Europeo	1	2	3
(409)	2	Commissione Europea	1	2	3
(410)	3	Consiglio dell'Unione Europea	1	2	3
(411)	4	Banca Centrale Europea	1	2	3

EB73.4 QA17 TREND MODIFIED

QA17 Per ciascuna delle seguenti istituzioni europee, mi può dire se lei tendenzialmente ha fiducia o non ha fiducia?

(UNA RISPOSTA PER RIGA)

	(LEGGERE)	Ha fiducia	Non ha fiducia	Non so
--	-----------	------------	----------------	--------

(412)	1	Parlamento Europeo	1	2	3
(413)	2	Commissione Europea	1	2	3
(414)	3	Consiglio dell'Unione Europea	1	2	3
(415)	4	Banca Centrale Europea	1	2	3

EB73.4 QA18 TREND MODIFIED

--

QA18	Per ciascuna delle seguenti affermazioni sull'unione europea, la prego di dirmi se la ritiene vera o falsa
------	--

(UNA RISPOSTA PER RIGA)

	(LEGGERE - ROTAZIONE)	Vera	Falsa	Non so
--	-----------------------	------	-------	--------

(416)	1	L'Unione Europea è attualmente composta di 27 Stati membri	1	2	3
(417)	2	I membri del Parlamento Europeo vengono eletti direttamente dai cittadini di ogni Stato Membro	1	2	3
(418)	3	La Svizzera è un membro dell'Unione Europea	1	2	3

EB73.4 QA19 TREND MODIFIED

--

QA19	Qual è la sua opinione su ognuna delle seguenti proposte? La prego di dirmi se è favorevole o contrario/a a ciascuna proposta.
------	--

(UNA RISPOSTA PER RIGA)

	(LEGGERE - ROTAZIONE)	Favorevole	Contrario/a	Non so
--	-----------------------	------------	-------------	--------

(419)	1	Un'Unione economica e monetaria Europea con un'unica moneta, l'Euro	1	2	3
(420)	2	Una politica estera comune tra i 27 Paesi membri dell'Unione Europea	1	2	3
(421)	3	Un ulteriore allargamento dell'Unione Europea ad altri Paesi nei prossimi anni	1	2	3
(422)	4	Una politica di difesa e di sicurezza comune tra i Paesi membri dell'Unione Europea	1	2	3

EB73.4 QA20 (items 1-3) + EB70.1 QA27 (item 4) TREND MODIFIED

QA20	Per ciascuno dei seguenti paesi e territori, mi può dire se lei è favorevole o contrario che entri in futuro a far parte dell'Unione Europea?
------	---

(UNA RISPOSTA PER RIGA)

	(LEGGERE - ROTAZIONE)	Favorevole	Contrario	Non so
--	-----------------------	------------	-----------	--------

(423)	1	Bosnia-Erzegovina	1	2	3
(424)	2	Serbia	1	2	3
(425)	3	Montenegro	1	2	3
(426)	4	Kosovo	1	2	3
(427)	5	Ex Repubblica Iugoslava di Macedonia	1	2	3
(428)	6	Croazia	1	2	3
(429)	7	Albania	1	2	3
(430)	8	Turchia	1	2	3
(431)	9	Ucraina	1	2	3
(432)	10	Svizzera	1	2	3
(433)	11	Norvegia	1	2	3
(434)	12	Islanda	1	2	3

EB69.2 QA44

QA21 Negli ultimi anni, l'integrazione europea si è focalizzata su svariati aspetti. Secondo lei, quali aspetti dovrebbero essere enfatizzati dalle istituzioni europee nei prossimi anni per rafforzare l'Unione Europea in futuro?

(MOSTRARE CARTELLINO - LEGGERE - RUOTARE - MAX 5 RISPOSTE)

(435-455)

Il Mercato Unico	1,
La politica culturale	2,
Politica estera	3,
Politica di difesa	4,
Politica sull'immigrazione	5,
Politica dell'istruzione	6,
Politica ambientale	7,
Politica energetica	8,
Politica per lo sviluppo regionale	9,
Politica per la ricerca scientifica	10,
Politica sanitaria	11,
Politica sociale	12,
La lotta al crimine	13,
Combattere i cambiamenti climatici	14,
Politica dei trasporti	15,
Protezione dei consumatori	16,
Diritti fondamentali dei cittadini dell'Unione Europea	17,
Politica economica e monetaria	18,
Altro (SPONTANEO)	19,
Nessuno (SPONTANEO)	20,
Non sa	21,

EB73.4 QA21 TREND MODIFIED

PORRE QA22 E QA23 SOLO IN EU27 - GLI ALTRI PASSANO A QA24a

QA22 Lei ritiene che le decisioni relative a ciascuno dei seguenti argomenti dovrebbero essere prese dal governo (NAZIONALITÀ) oppure dovrebbero essere prese congiuntamente in seno all'Unione Europea?

(UNA RISPOSTA PER RIGA)

	(LEGGERE - ROTAZIONE)	Governo (NAZIONALITÀ)	Raggiunto con l'Unione Europea	Non so
--	-----------------------	--------------------------	--------------------------------------	--------

(456)	1	La lotta contro il crimine	1	2	3
(457)	2	Le imposte	1	2	3
(458)	3	La lotta alla disoccupazione	1	2	3
(459)	4	La lotta contro il terrorismo	1	2	3
(460)	5	La difesa e la politica estera	1	2	3
(461)	6	L'immigrazione	1	2	3
(462)	7	Il sistema educativo	1	2	3
(463)	8	Le pensioni	1	2	3
(464)	9	La tutela dell'ambiente	1	2	3

EB73.4 QA22

QA23 E per ognuna delle seguenti aree, lei pensa che le decisioni debbano essere prese dal Governo (NAZIONALITÀ), o debbano essere prese congiuntamente con l'Unione Europea?

(UNA RISPOSTA PER RIGA)

	(LEGGERE - ROTAZIONE)	Governo (NAZIONALITÀ)	Congiuntamente con l'Unione Europea	Non sa
--	-----------------------	--------------------------	---	--------

(465)	1	Salute	1	2	3
(466)	2	L'agricoltura e la pesca	1	2	3
(467)	3	La protezione dei consumatori	1	2	3
(468)	4	La ricerca scientifica e tecnologica	1	2	3
(469)	5	Il supporto a regioni che hanno difficoltà economiche	1	2	3
(470)	6	L'energia	1	2	3
(471)	7	Trasporti	1	2	3
(472)	8	Lotta all'inflazione	1	2	3
(473)	9	Crescita economica	1	2	3
(474)	10	Gestione del debito pubblico	1	2	3
(475)	11	Riforma e supervisione del settore finanziario	1	2	3

EB73.4 QA23 TREND MODIFIED

NON PORRE QA24a IN CY (TCC) - CY (TCC) PASSANO IN QA24b

QA24a La prego di dirmi, per ciascuna delle seguenti affermazioni, se lei è piuttosto d'accordo o piuttosto in disaccordo.

(UNA RISPOSTA PER RIGA)

	(LEGGERE)	Piuttosto d'accordo	Piuttosto in disaccordo	Non so
--	-----------	---------------------	----------------------------	--------

(476)	1	Capisco il funzionamento dell'Unione Europea	1	2	3
	2	Gli interessi di (IL NOSTRO PAESE) sono ben presi in considerazione nell'Unione Europea	1	2	3
(477)					
	3	Mi sento più sicuro/a perché (IL NOSTRO PAESE) è un Paese membro dell'Unione Europea	1	2	3
(478)					
(479)	4	La mia voce ha un peso nell'Unione Europea	1	2	3
(480)	5	La mia voce ha un peso in (IL NOSTRO PAESE)	1	2	3
(481)	6	La voce dell'UE ha un peso nel mondo	1	2	3

EB73.4 QA25 (items 1-2) + EB71.3 QA12a (items 4-5) + EB69.2 QA15a (item 3) TREND MODIFIED

PORRE QA24b SOLO IN CY (tcc) - ALTRI PASSARE A QA25

QA24b

--	--	--	--	--

(482)	1		1	2	3
(483)	2		1	2	3
(484)	3		1	2	3
(485)	4		1	2	3

EB73.4 QA25 (item 1) + EB71.3 QA12b (items 2-4) TREND MODIFIED

PORRE QA25 SOLO IN EU 27 - ALTRI PASSARE A QA26

QA25 Lei direbbe di essere molto ottimista, abbastanza ottimista, abbastanza pessimista o molto pessimista sul futuro dell'Unione Europea?

(RISPOSTA SINGOLA)

(486)

Molto ottimista	1
Abbastanza ottimista	2
Abbastanza pessimista	3
Molto pessimista	4
Non sa	5

EB73.4 QA26

A TUTTI

QA26 Tra i valori riportati sul cartellino, quali sono i tre per lei più importanti?

(MOSTRARE CARTELLINO - LEGGERE - MAX 3 RISPOSTE)

(487-500)

Lo Stato di diritto - Principio che sancisce che la giustizia ordinaria è suprema e che tutti i cittadini sono uguali di fronte alla legge	1,
Il rispetto della vita umana	2,
I diritti dell'uomo	3,
Le libertà individuali	4,
La democrazia	5,
La pace	6,
L'uguaglianza	7,
La solidarietà	8,
La tolleranza	9,
La religione	10,
La realizzazione personale	11,
Il rispetto delle altre culture	12,

Nessuno (SPONTANEO)	13,
Non sa	14,

EB72.4 QD7

QA27 E tra i seguenti quali sono i tre valori che rappresentano meglio l'Unione Europea?

(MOSTRARE CARTELLINO - LEGGERE - MAX 3 RISPOSTE)

(501-514)

Lo Stato di diritto - Principio che sancisce che la giustizia ordinaria è suprema e che tutti i cittadini sono uguali di fronte alla legge	1,
Il rispetto della vita umana	2,
I diritti dell'uomo	3,
Le libertà individuali	4,
La democrazia	5,
La pace	6,
L'uguaglianza	7,
La solidarietà	8,
La tolleranza	9,
La religione	10,
La realizzazione personale	11,
Il rispetto delle altre culture	12,
Nessuno (SPONTANEO)	13,
Non sa	14,

EB72.4 QD8

EUROPA 2020

Per uscire dalla crisi economica e finanziaria e affrontare le nuove sfide mondiali l'Unione europea ha messo a punto una strategia chiamata "Europa 2020" che prevede differenti obiettivi sui quali Le porrò alcune domande.

PORRE QB E QC SOLO IN UE27 - ALTRI PASSARE A QD1

QB1 Pensando a ciascuno dei seguenti obiettivi da raggiungere entro il 2020 nell'Unione Europea, lo ritiene troppo ambizioso, giusto o troppo modesto?

(MOSTRARE CARTELLINO CON LA SCALA - UNA SOLA RISPOSTA PER RIGA)

	(LEGGERE)	Troppo ambizioso	Giusta	Troppo modesto	Non sa
(535)	1 Tre quarti degli uomini e donne di età tra i 20 e i 64 anni, dovrebbero avere un lavoro	1	2	3	4
(536)	2 La quota di fondi investiti in ricerca e sviluppo dovrebbe raggiungere il 3% della ricchezza prodotta ogni anno nella UE	1	2	3	4
(537)	3 Ridurre le emissioni di gas serra entro il 2020 del 20% almeno rispetto al 1990	1	2	3	4
(538)	4 Aumentare del 20% la quota delle energie rinnovabili entro il 2020	1	2	3	4
(539)	5 Aumentare del 20% l'efficienza energetica della UE entro il 2020	1	2	3	4
(540)	6 Il numero di giovani che lasciano la scuola prima di ottenere il diploma dovrebbe scendere al 10%	1	2	3	4

(541)	7	Almeno il 40% dei giovani dovrebbe avere una laurea o un diploma	1	2	3	4
(542)	8	Il numero di europei che vivono sotto la soglia di povertà dovrebbe essere ridotto di un quarto entro il 2020	1	2	3	4

EB73.4 QC2 TREND MODIFIED

QB2a Secondo Lei, quale dovrebbe essere la prima priorità dell'UE in materia di innovazione?

(MOSTRARE CARTELLINO - LEGGERE - RUOTARE - UNA SOLA RISPOSTA)

(543)

Concentrare la ricerca su nuove sfide come cambiamento climatico, efficienza energetica e delle risorse	1
Incoraggiare la collaborazione tra ricercatori	2
Stanzare maggiori fondi a favore della ricerca	3
Non so	4

NEW

QB2b Altro?

(MOSTRARE CARTELLINO - LEGGERE - ROTAZIONE - CONSENTITE PIU' RISPOSTE)

(544-547)

Concentrare la ricerca su nuove sfide come cambiamento climatico, efficienza energetica e nell'impiego delle risorse	1,
Incoraggiare la collaborazione tra ricercatori	2,
Stanzare maggiori fondi a favore della ricerca	3,

Non so 4,

NEW

QB3a Secondo Lei, quale dovrebbe essere la prima priorità dell'UE per quanto riguarda i giovani?

(MOSTRARE CARTELLINO - LEGGERE - RUOTARE - UNA SOLA RISPOSTA)

(548)

Incoraggiare i giovani a studiare in un altro paese dell'UE

1

Accrescere la qualità complessiva dell'istruzione a ogni livello

2

Incrementare il numero di giovani occupati

3

Non so

4

NEW

QB3b Altro?

(MOSTRARE CARTELLINO - LEGGERE - ROTAZIONE - CONSENTITE PIU' RISPOSTE)

(549-552)

Incoraggiare i giovani a studiare in un altro paese dell'UE

1,

Accrescere la qualità complessiva dell'istruzione a ogni livello

2,

Incrementare il numero di giovani occupati

3,

Non so

4,

NEW

QB4a Secondo Lei, quale dovrebbe essere la prima priorità dell'UE riguardo a Internet?

(MOSTRARE CARTELLINO - LEGGERE - RUOTARE - UNA SOLA RISPOSTA)

(553)

Sviluppare ulteriori servizi Internet per i cittadini (es. E-government, assistenza sanitaria online)	1
Accrescere la fiducia dei consumatori nel commercio elettronico (acquisto di beni e servizi online)	2
Estendere l'accesso alla banda larga a tutti i cittadini europei	3
Non so	4

NEW

QB4b Altro?

(MOSTRARE CARTELLINO - LEGGERE - ROTAZIONE - CONSENTITE PIU' RISPOSTE)

(554-557)

Sviluppare ulteriori servizi Internet per i cittadini (es. E-government, assistenza sanitaria online)	1,
Accrescere la fiducia dei consumatori nel commercio elettronico (acquisto di beni e servizi online)	2,
Estendere l'accesso alla banda larga a tutti i cittadini europei	3,
Non so	4,

NEW

QB5a Secondo Lei, quale dovrebbe essere la prima priorità dell'UE in materia di energia?

(MOSTRARE CARTELLINO - LEGGERE - RUOTARE - UNA SOLA RISPOSTA)

(558)

Ridurre le emissioni di anidride carbonica (CO2) prodotte dal settore dei trasporti

1

Fornire aiuti finanziari alle piccole imprese e alle famiglie per migliorare l'efficienza dei loro consumi energetici

2

Promuovere le fonti energetiche rinnovabili

3

Non so

4

NEW

QB5b Altro?

(MOSTRARE CARTELLINO - LEGGERE - ROTAZIONE - CONSENTITE PIU' RISPOSTE)

(559-562)

Ridurre le emissioni di anidride carbonica (CO2) prodotte dal settore dei trasporti

1,

Fornire aiuti finanziari alle piccole imprese e alle famiglie per migliorare l'efficienza dei loro consumi energetici

2,

Promuovere le fonti energetiche rinnovabili

3,

Non so

4,

NEW

QB6a Secondo Lei, quale dovrebbe essere la prima priorità dell'UE riguardo al settore industriale?

(MOSTRARE CARTELLINO - LEGGERE - RUOTARE - UNA SOLA RISPOSTA)

(563)

Modificare le norme esistenti per agevolare la creazione e la gestione di un'impresa, soprattutto delle piccole e medie imprese	1
Ristrutturare le industrie in difficoltà	2
Sfruttare al meglio le opportunità offerte dall'economia verde (cioè tecnologie ecologiche, riciclaggio, energia rinnovabile)	3
Non so	4

NEW

QB6b

Altro?

(MOSTRARE CARTELLINO - LEGGERE - ROTAZIONE - CONSENTITE PIU' RISPOSTE)

(564-567)

Modificare le norme esistenti per agevolare la creazione e la gestione di un'impresa, soprattutto delle piccole e medie imprese	1,
Ristrutturare le industrie in difficoltà	2,
Sfruttare al meglio le opportunità offerte dall'economia verde (cioè tecnologie ecologiche, riciclaggio, energia rinnovabile)	3,
Non so	4,

NEW

QB7a


Quale dovrebbe essere la prima priorità dell'UE in materia di occupazione e qualifiche?

(MOSTRARE CARTELLINO - LEGGERE - RUOTARE - UNA SOLA RISPOSTA)

(568)

Aiutare la popolazione ad adattarsi alle nuove condizioni di lavoro e a possibili cambiamenti nella vita professionale	1
Tutelare il diritto dei cittadini a vivere e lavorare in un altro paese dell'UE	2
Promuovere opportunità di istruzione e formazione per l'intera popolazione in età lavorativa ("apprendimento permanente")	3
Non so	4

NEW



QB7b


Altro?

(MOSTRARE CARTELLINO - LEGGERE - ROTAZIONE - CONSENTITE PIU' RISPOSTE)

(569-572)

Aiutare la popolazione ad adattarsi alle nuove condizioni di lavoro e a potenziali cambiamenti nella vita professionale	1,
Tutelare il diritto dei cittadini a vivere e lavorare in un altro paese dell'UE	2,
Promuovere opportunità di istruzione e formazione per l'intera popolazione in età lavorativa ("apprendimento permanente")	3,
Non so	4,

NEW



QB8a

Quale dovrebbe essere la prima priorità dell'UE riguardo alla povertà?

(MOSTRARE CARTELLINO - LEGGERE - RUOTARE - UNA SOLA RISPOSTA)

(573)

Offrire opportunità di istruzione, formazione e occupazione innovative alle categorie più vulnerabili	1
Garantire la sostenibilità delle tutele sociali e dei sistemi pensionistici nonché un migliore accesso ai sistemi di assistenza sanitaria	2
Combattere la discriminazione e aiutare i gruppi a rischio (come famiglie monoparentali, donne anziane, minoranze, Rom, disabili e senza tetto)	3
Non so	4

NEW

QB8b

Altro?

(MOSTRARE CARTELLINO - LEGGERE - ROTAZIONE - CONSENTITE PIU' RISPOSTE)

(574-577)

Offrire opportunità di istruzione, formazione e occupazione innovative alle categorie più vulnerabili	1,
Garantire la sostenibilità delle tutele sociali e dei sistemi pensionistici nonché un migliore accesso ai sistemi di assistenza sanitaria	2,
Combattere la discriminazione e aiutare i gruppi a rischio (come famiglie monoparentali, donne anziane, minoranze, Rom, disabili e senza tetto)	3,
Non so	4,

NEW

QB9

Alla luce delle priorità definite dalla UE, crede che l'Unione europea stia andando nella direzione giusta o sbagliata per uscire dalla crisi e affrontare le nuove sfide mondiali?

(UNA SOLA RISPOSTA)

(578)

Nella direzione giusta	1
Nella direzione sbagliata	2
Né l'una né l'altra (SPONTANEO)	3
Non so	4

NEW

GLI EUROPEI E LA CRISI

PORRE QC SOLO IN UE27 - ALTRI PASSARE A QD1

QC1 Alcuni analisti sostengono che l'impatto della crisi economica sul mercato del lavoro abbia già raggiunto il suo picco e che le cose si sistemeranno a poco a poco; altri, al contrario, ritengono che il peggio deve ancora venire. Quale delle due seguenti affermazioni è più vicina alla sua opinione?

(LEGGERE - UNA SOLA RISPOSTA)

(599)

L'impatto della crisi economica sul mercato del lavoro ha già raggiunto il suo picco	1
Il peggio deve ancora venire	2
Non sa	3

EB73.4 QB1

QC2 Quale delle seguenti frasi meglio descrive la situazione della sua famiglia?

(MOSTRARE CARTELLINO - LEGGERE - UNA SOLA RISPOSTA)

(600)

La sua situazione attuale non le permette di fare progetti per il futuro. Lei vive giorno per giorno	1
Lei sa quello che farà nei prossimi 6 mesi	2
Lei ha una visione a lungo termine di quello che la sua famiglia sarà nei prossimi 1 o 2 anni	3
Altro	4
Non sa	5

EB73.4 QB2

QC3 Secondo lei, quale di questi attori è in grado di agire nel modo più efficace contro le conseguenze della crisi finanziaria ed economica?

(Mostrare cartellino – Leggere – Rotazione - Una sola risposta)

(601)

Il Governo (NAZIONALITÀ)	1
L'Unione Europea	2
Stati Uniti	3
Il G20	4
Il Fondo Monetario Internazionale (FMI)	5
Altro (SPONTANEO)	6
Nessuno (SPONTANEO)	7
Non sa	8

EB73.4 QB3a TREND MODIFIED (SPLIT DELETED)

QC4 Mi dica se è completamente d'accordo, piuttosto d'accordo, piuttosto in disaccordo o completamente in disaccordo con la seguente affermazione: in generale, l'euro ha attenuato gli effetti negativi dell'attuale crisi

(UNA SOLA RISPOSTA)

(602)

Completamente d'accordo	1
Piuttosto d'accordo	2
Piuttosto in disaccordo	3
completamente in disaccordo	4
Non sa	5

EB73.4 QB5 TREND MODIFIED

QC5 Indichi le tre iniziative che potrebbero migliorare maggiormente lo stato dell'economia europea.

[MOSTRARE CARTELLINO – LEGGERE – MASSIMO 3 RISPOSTE]

(603-615)

Aumentare il numero delle ore lavorative	1,
Migliorare la formazione professionale e l'istruzione	2,
Investire nella ricerca e nell'innovazione	3,
Agevolare l'accesso al credito da parte delle aziende	4,
Agevolare la creazione di imprese	5,
Migliorare l'efficienza energetica	6,
Investire nei trasporti (autostrade, ferrovie, ecc.)	7,
Investire in prodotti e servizi ecologici	8,
Aumentare l'età pensionabile	9,
Ridurre il disavanzo e il debito pubblico	10,
Rafforzare la regolamentazione dei mercati finanziari	11,
Altro (SPONTANEO)	12,
Non so	13,

NEW (BASED ON EB73.4 QB6)

QC6	La prego di dirmi, per ciascuna delle seguenti affermazioni, se lei è completamente d'accordo, abbastanza d'accordo, abbastanza in disaccordo o completamente in disaccordo.
-----	--

(MOSTRARE CARTELLINO CON LA SCALA - UNA RISPOSTA PER RIGA)

	(LEGGERE)	Completamente d'accordo	Abbastanza d'accordo	Abbastanza in disaccordo	Completamente in disaccordo	Non sa
--	-----------	----------------------------	-------------------------	-----------------------------	--------------------------------	--------

(616)	1	Dobbiamo fare riforme che avranno un beneficio per le future generazioni anche se questo significa fare sacrifici adesso	1	2	3	4	5
(617)	2	(IL NOSTRO PAESE) necessita di riforme per fronteggiare il futuro	1	2	3	4	5
(618)	3	Gli stati membri dell'UE dovrebbero lavorare di più insieme per combattere la crisi finanziaria ed economica	1	2	3	4	5
(619)	4	Lei è pronto/a a ridurre i suoi standard attuali di vita per garantire gli standard di vita delle future generazioni	1	2	3	4	5

(620)	5	Le misure per ridurre il deficit e il debito pubblico in (IL NOSTRO PAESE) non possono essere rimandate	1	2	3	4	5
	6	Le misure per ridurre il deficit e il debito pubblico in (IL NOSTRO PAESE) non sono una priorità per il momento	1	2	3	4	5
	7	Crisi economica significa che dovremmo aumentare il deficit pubblico per creare posti di lavoro	1	2	3	4	5

EB73.4 QB8 (items 1-6) + EB73.4 QB9 (item 7) TREND MODIFIED

QC7	Sono in fase di discussione presso le istituzioni europee alcune misure per combattere l'attuale crisi finanziaria ed economica. Per ciascuna delle seguenti misure, mi dica se lei pensa che sarebbe efficace o inefficace.
-----	--

(MOSTRARE CARTELLINO CON LA SCALA - UNA SOLA RISPOSTA PER RIGA)

(LEGGERE - ROTAZIONE)	Molto efficace	Abbastanza efficace	Non veramente efficace	Per niente efficace	Non sa
-----------------------	----------------	---------------------	------------------------	---------------------	--------

(623)	1	Un ruolo più importante dell'Unione Europea per la regolamentazione dei servizi finanziari	1	2	3	4	5
	2	Una maggiore supervisione dell'Unione Europea sulle attività dei grandi/più importanti gruppi finanziari internazionali	1	2	3	4	5
(624)	3	Un coordinamento più forte delle politiche economiche fra tutti gli Stati Membri dell'Unione Europea	1	2	3	4	5
	4	Una maggiore supervisione dell'Unione Europea quando il denaro pubblico viene usato per salvare banche e istituzioni finanziarie	1	2	3	4	5
(625)	5	Un coordinamento più forte delle politiche economiche e finanziarie tra i paesi dell'area euro	1	2	3	4	5
(626)							
(627)							

EB73.4 QB10 TREND MODIFIED

QC8 Riguardo alla riforma dei mercati finanziari globali, mi dica se è favorevole o contrario/a alle seguenti misure da parte dell'UE.

(MOSTRARE CARTELLINO CON LA SCALA - UNA SOLA RISPOSTA PER RIGA)

	(LEGGERE - RUOTARE)	Completamente favorevole	Abbastanza favorevole	Abbastanza contrario	Completamente contrario	Non so
(628)	1 Regole più severe in materia di evasione e paradisi fiscali	1	2	3	4	5
(629)	2 Introduzione di una tassa sui profitti realizzati dalle banche	1	2	3	4	5
(630)	3 Introduzione di una tassa sulle transazioni finanziarie	1	2	3	4	5
(631)	4 Regolamentazione delle retribuzioni nel settore finanziario (cioè delle indennità per gli operatori)	1	2	3	4	5
(632)	5 Maggiore vigilanza sui cosiddetti "hedge funds" (fondi speculativi)	1	2	3	4	5

(633)	6	Maggiore trasparenza dei mercati finanziari	1	2	3	4	5
-------	---	---	---	---	---	---	---

NEW

QC9 A Suo parere, quale delle seguenti istituzioni può provvedere meglio a regolamentare e riformare il mercato finanziario globale?

(MOSTRARE CARTELLINO - LEGGERE - RUOTARE - UNA SOLA RISPOSTA)

	(634)
Il Governo (NAZIONALITÀ)	1
L'Unione Europea	2
Stati Uniti	3
Il G20	4
Il Fondo Monetario Internazionale (FMI)	5
Altro (SPONTANEO)	6
Nessuno (SPONTANEO)	7
Non so	8

NEW

QC10 Mi dica se lei è d'accordo o in disaccordo con le seguenti affermazioni relative al ruolo dell'Unione Europea nell'economia?

(MOSTRARE CARTELLINO CON LA SCALA - UNA SOLA RISPOSTA PER RIGA)

	(LEGGERE)	Completamente d'accordo	Piuttosto d'accordo	Piuttosto in disaccordo	Completamente in disaccordo	Non sa
--	-----------	-------------------------	---------------------	-------------------------	-----------------------------	--------

(635)	1	L'Unione Europea dovrebbe svolgere un ruolo più importante nello sviluppo di nuove regole per il mercato finanziario mondiale	1	2	3	4	5
	2	L'Unione europea dovrebbe essere meno impegnata nella messa a punto di nuove norme per i mercati finanziari globali	1	2	3	4	5
	3	L'Unione Europea ha forza e strumenti sufficienti per difendere gli interessi economici dell'Europa nell'economia mondiale	1	2	3	4	5

EB71.1 QA18 TREND MODIFIED

QC11 A Suo parere, dall'inizio della crisi economica fino ad ora, ognuno dei seguenti soggetti ha agito efficacemente o no per combattere la crisi?

(MOSTRARE CARTELLINO CON LA SCALA - UNA SOLA RISPOSTA PER RIGA)

	(LEGGERE - RUOTARE)	Sì, in modo molto efficace	Sì, in modo abbastanza efficace	No, in modo non molto efficace	No, in modo per niente efficace	Non so
--	---------------------	----------------------------	---------------------------------	--------------------------------	---------------------------------	--------

(638)	1	L'Unione Europea	1	2	3	4	5
	2	Il Governo (NAZIONALITÀ)	1	2	3	4	5
(639)							
(640)	3	Gli USA	1	2	3	4	5

NEW

INFORMAZIONE SULLE QUESTIONI POLITICHE EUROPEE

A TUTTI

QD1	A Suo parere, quanto sono informate o meno le persone in (IL NOSTRO PAESE) riguardo alle tematiche europee in generale?
-----	---

(LEGGERE - UNA SOLA RISPOSTA)

	(661)
Molto informato	1
Abbastanza bene informato	2
Abbastanza male informato/a	3
Molto male informato/a	4
Non so	5

NEW (BASED ON EB68.1 QA19)

QD2 E in generale, Lei quanto ritiene di essere informato/a o meno riguardo alle tematiche europee?

(LEGGERE - UNA SOLA RISPOSTA)

(662)

Molto informato	1
Abbastanza bene informato	2
Abbastanza male informato/a	3
Molto male informato/a	4
Non so	5

NEW (BASED ON EB67.2 QA22b)

QD3 Mi può indicare quanto...?

(MOSTRARE CARTELLINO CON LA SCALA - UNA SOLA RISPOSTA PER RIGA)

	(LEGGERE)	Tutti i giorni o quasi	Due o tre volte alla settimana	Circa una volta alla settimana	Due o tre volte al mese	Meno spesso	Mai	Non ho accesso a questo mezzo (SPONTANEO)	Non so

(663)	1	Guarda la televisione	1	2	3	4	5	6	7	8
(664)	2	Ascolta la radio	1	2	3	4	5	6	7	8

(665)	3	Legge la stampa scritta	1	2	3	4	5	6	7	8
(666)	4	Utilizza Internet	1	2	3	4	5	6	7	8
(667)	5	Utilizza i network sociali online	1	2	3	4	5	6	7	8

NEW

QD4a Qual è la Sua principale fonte di informazione sulle questioni politiche europee?

(MOSTRARE CARTELLINO - LEGGERE - UNA SOLA RISPOSTA)

	(668)
Un televisore	1
Stampa	2
Radio	3
Internet	4
Altro (SPONTANEO)	5
Non cerco di informarmi sulle questioni politiche europee (SPONTANEO)	6
Non so	7

NEW

QD4b Altro?

(MOSTRARE CARTELLINO - LEGGERE - CONSENTITE PIU' RISPOSTE)

	(669-675)
Un televisore	1,
Stampa	2,
Radio	3,
Internet	4,
Altro (SPONTANEO)	5,

Non cerco di informarmi sulle questioni politiche europee (SPONTANEO)	6,
Non so	7,

NEW

QD5 Quando vuole avere informazioni sull'unione europea, le sue politiche e le sue istituzioni, quali delle seguenti fonti utilizza?

(Mostrare cartellino – Leggere - Sono possibili più risposte). (Sollecitare)

	(676-687)
Assiste a conferenze, discussioni, meeting	1,
Discussioni con parenti, amici, colleghi	2,
Quotidiani	3,
Altri giornali, riviste	4,
Televisione	5,
Radio	6,
Internet	7,
Libri, brochure, opuscoli informativi	8,
Telefono (Info lines, Europe Direct, ecc.)	9,
Altro (SPONTANEO)	10,
Non cerco mai questo tipo d'informazioni/non mi interessano (SPONTANEO)	11,
Non so	12,

EB67.2 QA25

QD6 In generale, lei pensa che si parli troppo, abbastanza o troppo poco dell'Unione Europea sui seguenti mezzi di informazione (NAZIONALITÀ)?

(UNA RISPOSTA PER RIGA)

	(LEGGERE)	Troppo	Abbastanza	Troppo poco	Non so
--	-----------	--------	------------	-------------	--------

(688)	1	Televisione	1	2	3	4
(689)	2	Radio	1	2	3	4
(690)	3	Stampa	1	2	3	4
(691)	4	Siti internet	1	2	3	4

EB68.1 QC1

QD7	Lei pensa che la/i (NAZIONALITÀ) presenti/ino l'unione europea in modo troppo positivo, in modo obiettivo o in modo troppo negativo?				
-----	---	--	--	--	--

(UNA RISPOSTA PER RIGA)

	(LEGGERE)	Troppo positivo	In modo obiettivo	Troppo negativo	Non sa
--	-----------	-----------------	-------------------	-----------------	--------

(692)	1	Televisione	1	2	3	4
(693)	2	Radio	1	2	3	4
(694)	3	Stampa	1	2	3	4
(695)	4	Siti internet	1	2	3	4

EB68.1 QC2

QD8	Riguardo ai network di socializzazione online (siti web di networking sociale, siti di video hosting e blog), mi dica se è totalmente d'accordo, abbastanza d'accordo, abbastanza in disaccordo o totalmente in disaccordo con ciascuna delle seguenti affermazioni.				
-----	--	--	--	--	--

(MOSTRARE CARTELLINO CON LA SCALA - UNA RISPOSTA PER RIGA)

	(LEGGERE - RUOTARE)	Completamente d'accordo	Piuttosto d'accordo	Piuttosto in disaccordo	Completamente in disaccordo	Non so
--	---------------------	-------------------------	---------------------	-------------------------	-----------------------------	--------

(696)	1	I network di socializzazione online sono un mezzo moderno per tenersi informati sulle questioni politiche	1	2	3	4	5
(697)	2	Le informazioni sulle questioni politiche divulgate dai network di socializzazione online non sono attendibili	1	2	3	4	5
(698)	3	I network di socializzazione online possono suscitare l'interesse degli utenti per le questioni politiche	1	2	3	4	5
(699)	4	I network di socializzazione online sono un buon mezzo per esprimere la propria opinione sulle questioni politiche	1	2	3	4	5

NEW

DOMANDE DI CLASSIFICAZIONE

NON ESISTONO DOMANDE DA D1 A D6

D1 Quando si parla di politica, si usano sempre i termini "destra" e "sinistra". Lei dove si colloca politicamente all'interno di questa scala?

(MOSTRARE CARTELLINO) - (INT.: NON SUGGERIRE. SE L'INTERVISTATO ESITA, INSISTERE)

(720-721)

1	2	3	4	5	6	7	8	9	10	Destra
Sinistra										
1	2	3	4	5	6	7	8	9	10	

Rifiuta (SPONTANEO) 11

Non sa 12

EB74.1 D1

D7 Potrebbe indicare la lettera corrispondente all'affermazione che descrive meglio la sua situazione attuale?

(MOSTRARE CARTELLINO - LEGGERE - UNA SOLA RISPOSTA)

(722-723)

SPOSATO/A O RISPOSATO/A	
Senza figli	1
Vive con i figli di questo matrimonio	2
Vive con i figli di un precedente matrimonio	3

Vive con i figli di questo matrimonio e di uno precedente	4
SINGLE CHE VIVE CON UN PARTNER	
Senza figli	5
Vive con i figli di questa unione	6
Vive con i figli di una precedente unione	7
Vive con i figli di questa unione e di una precedente	8
SINGLE	
Senza figli	9
Vive con figli	10
DIVORZIATO O SEPARATO	
Senza figli	11
Vive con figli	12
VEDOVO/A	
Senza figli	13
Vive con figli	14
Altro (SPONTANEO)	15
Rifiuta (SPONTANEO)	16

EB74.1 D7

D8 Quanti anni aveva quando ha completato gli studi a tempo pieno?

(INT.: SE "STUDIA ANCORA", CODIFICARE '00' - SE "NESSUN TITOLO DI STUDIO" CODIFICA '01' - SE "RIFIUTA" CODIFICARE '98' - SE "NON SA" CODIFICARE '99')

(724-725)

--	--

EB74.1 D8

NON ESISTE LA D9

D10 Sesso dell'intervistato

(726)

Maschio	1
Femmina	2

EB74.1 D10

D11 Quanti anni ha?

(727-728)

--	--

EB74.1 D11

NON ESISTONO LE D12-D14

PORRE LA D.15b SOLTANTO SE L'INTERVISTATO NON LAVORA AL MOMENTO - CODICE DA 1 A 4 ALLA D15a

D15a Che lavoro fa attualmente?

D15b Svolgeva qualche attività lavorativa retribuita in passato? Qual è stata l'ultima?

(729-730)

(731-732)

	D15a	D15b
	ATTIVITA' ATTUALE	ATTIVITA' PRECEDENTE

NON ATTIVO

responsabile degli acquisti correnti e della conduzione della casa o senza alcuna attività professionale

1

1

Studente

2

2

Disoccupato, in cerca di prima occupazione

3

3

Pensionato o inabile al lavoro

4

4

Lavoratori indipendenti

Agricoltore

5

5

Pescatore	6	6
Libero professionista (avvocato, medico, commercialista, architetto, ecc.)	7	7
Proprietario di un negozio, commerciante, artigiano o altro tipo di lavoro indipendente	8	8
Industriale, proprietario (unico o socio) di un'azienda	9	9
LAVORATORE DIPENDENTE		
Professionista dipendente (medico, avvocato)	10	10
Quadri superiori/dirigenti (direttori generali, amministratori delegati, altri direttori)	11	11
Quadri intermedi (funzionari, insegnanti)	12	12
Impiegati di concetto (che lavorano per lo più davanti ad una scrivania)	13	13
Impiegati che non lavorano davanti ad una scrivania (venditori, autisti, rappresentanti)	14	14
Impiegati che non lavorano davanti ad una scrivania ma che offrono servizi (ospedali, ristoranti, polizia, pompieri)	15	15
Supervisore, caporeparto	16	16
Operai specializzati	17	17
Altri operai (non specializzati) personale di servizio	18	18
Non ha mai esercitato alcuna attività retribuita	19	19

EB74.1 D15a D15b

NON ESISTONO LE D16-D24

D25 Direbbe che lei abita...?

(LEGGERE)

(733)

Un villaggio o un'area rurale	1
Una piccola o media cittadina	2
Una grande città	3
NON SA	4

EB74.1 D25

NON ESISTONO LA D26-D39

D40a Potrebbe dirmi di quante persone di 15 anni o più si compone il vostro nucleo familiare, lei compreso?

(INT.: LEGGERE - TRASCRIVERE)

(734-735)

--	--

EB74.1 D40a

D40b Potrebbe dirmi quanti bambini di età inferiore ai 10 anni ci sono nel suo nucleo familiare?

(INT.: LEGGERE - TRASCRIVERE)

(736-737)

--	--

EB74.1 D40b

D40c Potrebbe dirmi quanti ragazzi o ragazze di età compresa tra i 10 e i 14 anni ci sono nel suo nucleo familiare?

(INT.: LEGGERE - TRASCRIVERE)

(738-739)

--	--

EB74.1 D40c

NON ESISTONO DOMANDE D41 E D42

D43a C'è un telefono fisso nella vostra famiglia?

D43b Ha un telefono (personale) cellulare?

	(740)	(741)
	D43a	D43b
	Fisso	Cellulare/GSM
Sì	1	1
No	2	2

EB74.1 D43a D43b

NON ESISTONO DOMANDE DA D46 A D59

D60 Negli ultimi 12 mesi ha avuto difficoltà nel pagare i conti a fine mese

(MOSTRARE CARTELLINO - LEGGERE - UNA SOLA RISPOSTA)

	(742)
La maggior parte delle volte	1
Qualche volta	2
Praticamente mai/Mai	3
Rifiuta (SPONTANEO)	4

EB74.1 D60

D61	Nella scala che segue, '1' corrisponde al "livello più basso della società"; '10' al "livello più alto". In quale di questi livelli si collocherebbe?
-----	---

[MOSTRARE CARTELLINO – UNA SOLA RISPOSTA]

(743-744)

1. Livello più basso della società	1
2	2
3	3
4	4
5	5
6	6
7	7
8	8
9	9
10. Livello più alto della società	10
Rifiuta (SPONTANEO)	11

EB74.1 D61

D62	Mi direbbe se....
-----	-------------------

(MOSTRARE CARTELLINO CON LA SCALA - UNA SOLA RISPOSTA PER RIGA)

	(LEGGERE)	Tutti i giorni o quasi	Due o tre volte alla settimana	Circa una volta alla settimana	Due o tre volte al mese	Meno spesso	Mai	Non ha accesso a internet (SPONTANEO)
--	-----------	------------------------------	--------------------------------------	--------------------------------------	-------------------------------	----------------	-----	--

(745)	1	Utilizza internet a casa	1	2	3	4	5	6	7
(746)	2	Utilizza internet nel posto di lavoro	1	2	3	4	5	6	7
(747)	3	Utilizza internet in altri luoghi (scuola, università, internet caffè ecc)	1	2	3	4	5	6	7

EB74.1 D62

PROTOCOLLO D'INTERVISTA

P1	DATA DELL'INTERVISTA	
	<div>(768-769)</div> <div> <input type="text"/> <input type="text"/> </div> <div>GIORNO</div>	<div>(770-771)</div> <div> <input type="text"/> <input type="text"/> </div> <div>MESE</div>

EB74.1 P1

P2	ORA DELL'INIZIO DELL'INTERVISTA	
	<div>(INT.: USARE LE 24 ORE)</div> <div> <div>(772-773)</div> <div> <input type="text"/> <input type="text"/> </div> <div>ORA</div> </div> <div> <div>(774-775)</div> <div> <input type="text"/> <input type="text"/> </div> <div>MINUTI</div> </div>	

EB74.1 P2

P3 DURATA DELL'INTERVISTA IN MINUTI

(776-778)

MINUTI

EB74.1 P3

P4 Numero di persone presenti durante l'intervista, incluso l'intervistatore

(779)

Due (intervistatore e intervistato) 1

Tre 2

Quattro 3

Cinque e più 4

EB74.1 P4

P5 Collaborazione da parte dell'intervistato

(780)

Eccellente 1

Buona 2

Media 3

Mediocre 4

EB74.1 P5

P6 Dimensioni centro in cui risiede l'intervistato

(CODICI LOCALI)

(781-782)

EB74.1 P6

P7 Regione

(CODICI LOCALI)

(783-784)

--	--

EB74.1 P7

P8 Codice di avviamento postale

(785-792)

--	--	--	--	--	--	--	--

EB74.1 P8

P9 N. punto di campionamento

(793-800)

--	--	--	--	--	--	--	--

EB74.1 P9

P10 N. intervistatore

(801-808)

--	--	--	--	--	--	--	--

EB74.1 P10

P11 LASCIARE BLANK

(809-816)

--	--	--	--	--	--	--	--

--

PORRE SOLO IN LU, BE, ES, FI, EE, LV, MT, TR E MK