

EUROBAROMETER 74

Almenningsálit innan Evrópusambandsins

Nóvember 2010

SKÝRSLA

Ísland

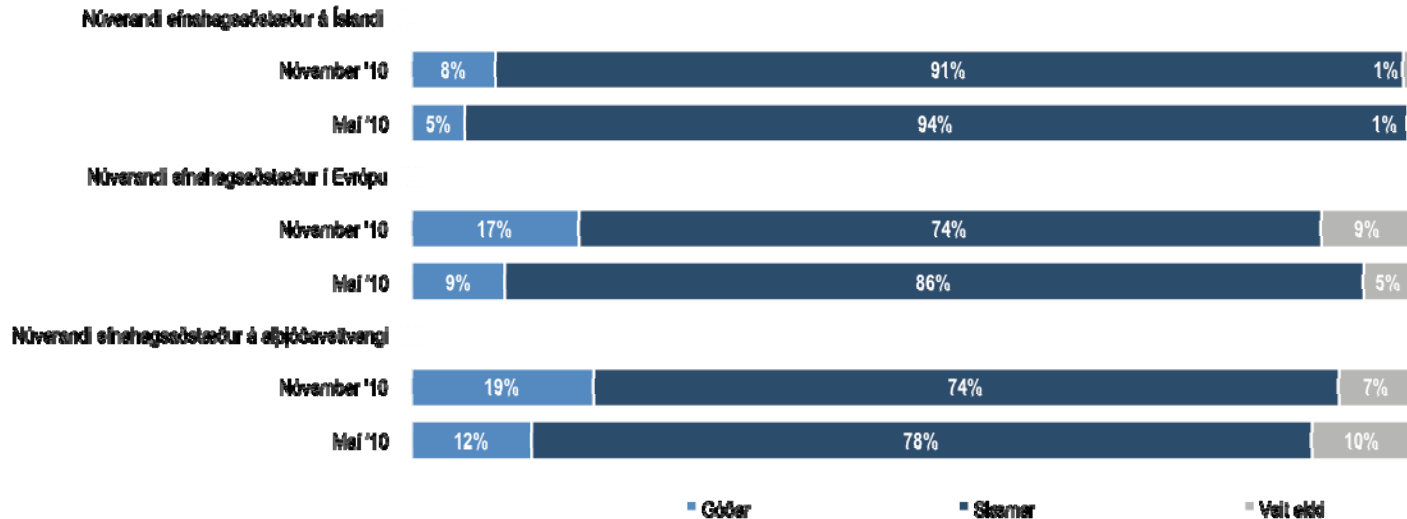
23. febrúar 2011

Delegation of the European Commission to Iceland

□ EFNAHAGUR – Núverandi aðstæður

































- Íslendingar telja efnahagsaðstæður betri nú en í fyrri mælingu
- Íslendingar telja efnahagsaðstæður lakari hér en annars staðar

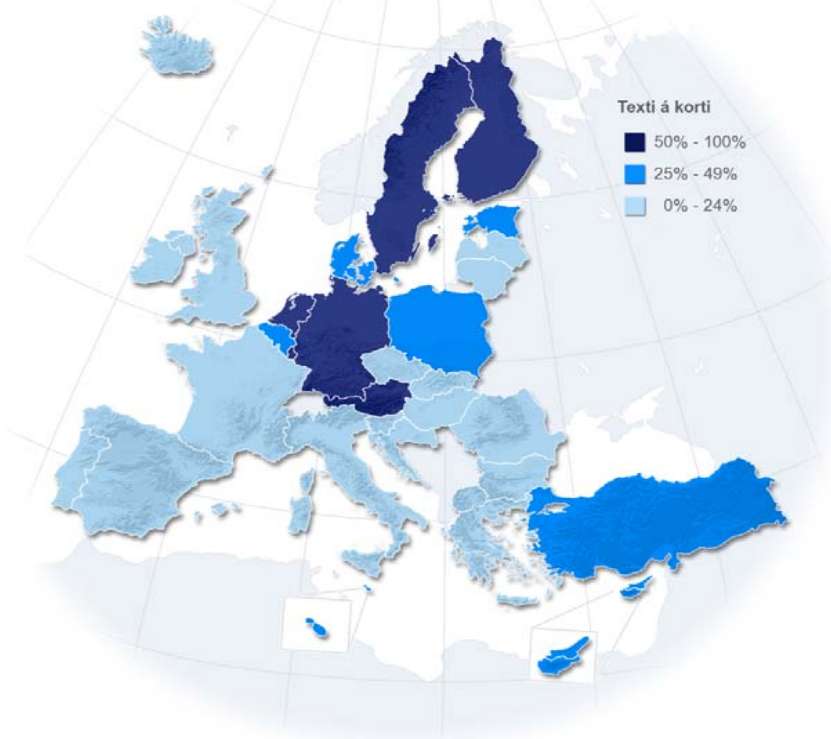
➤ Núverandi efnahagsaðstæður – Samanburður milli kannana



□ EFNAHAGUR – Núverandi aðstæður

- Hlutfall þeirra sem telja efnahagsástand í sínu heimalandi gott – 8% á Íslandi

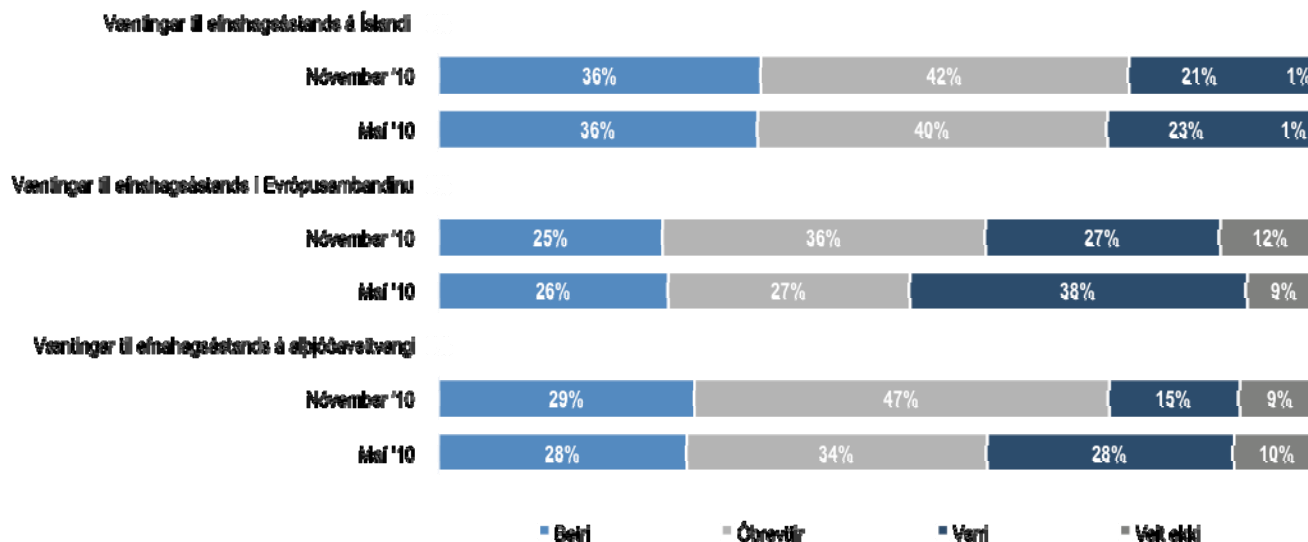
	SE	85%
	LU	79%
	DE	68%
	AT	61%
	FI	61%
	NL	56%
	DK	46%
	PL	42%
	CY	33%
	MT	33%
	BE	32%
	EE	32%
	ESB27	28%
	SK	17%
	CZ	17%
	UK	16%
	IT	15%
	FR	13%
	SI	12%
	HU	7%
	LT	7%
	BG	7%
	LV	6%
	PT	6%
	RO	4%
	ES	3%
	EL	2%
	IE	1%
* CY (Itci)		32%
	TR	40%
	MK	24%
	HR	4%
	IS	8%



□ EFNAHAGUR – Væntingar

- Fleiri telja að efnahagsástand batni á Íslandi en annars staðar á næstu 12 mán.

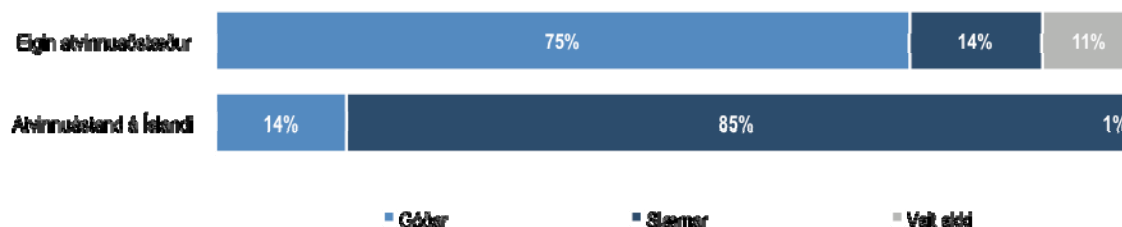
➤ Væntingar til efnahagsaðstæðna næstu 12 mán. – Samanburður milli kannana



Atvinnumál

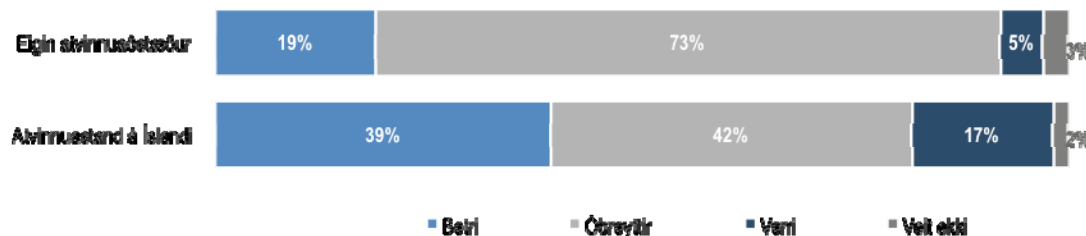
- Hlutfall þeirra sem telja eigin atvinnuaðstæður góðar er mun hærra en hlutfall þeirra sem telja atvinnuástand á Íslandi gott.

➤ Núverandi aðstæður í atvinnumálum – Eigin atvinnuaðstæður og atvinnuástand á Íslandi



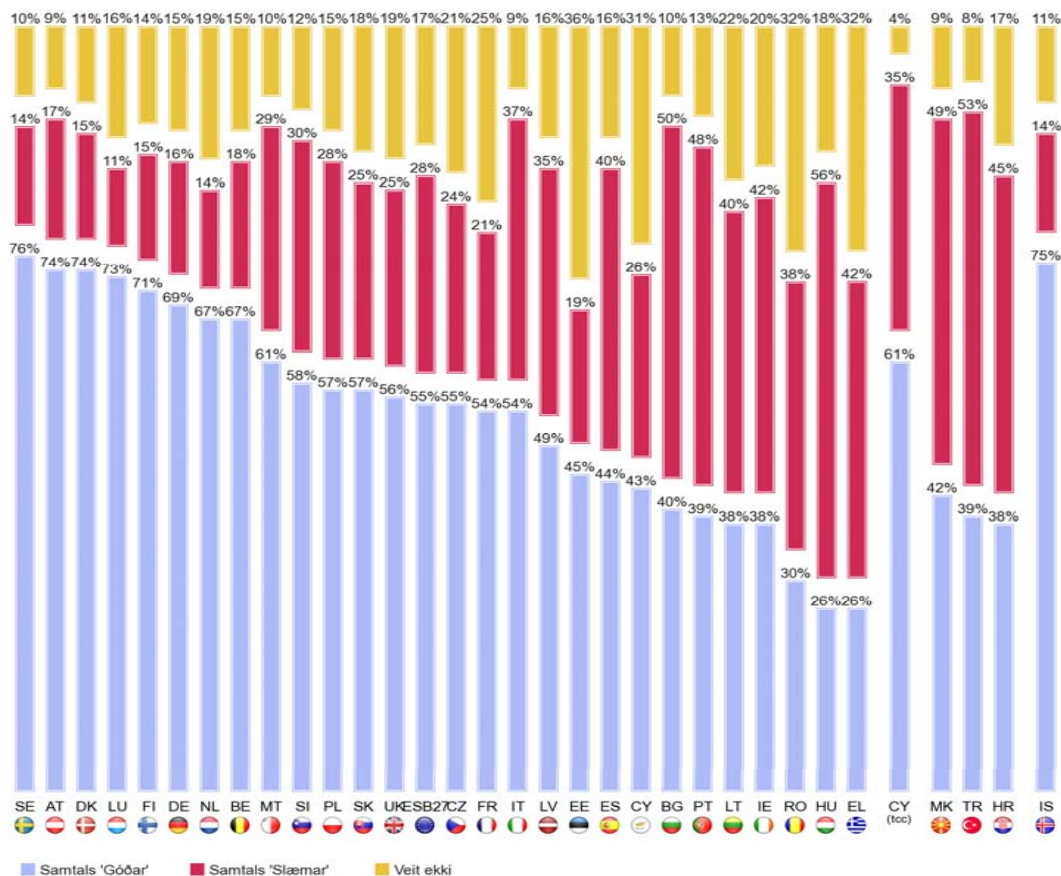
- Flestir telja atvinnuaðstæður sínar eiga eftir að standa í stað
- Þeim fækkar sem telja atvinnuástand á Íslandi eiga eftir að versna.

➤ Væntingar til atvinnuástands næstu 12 mánuði



□ Atvinnumál – Samanburður við Evrópu

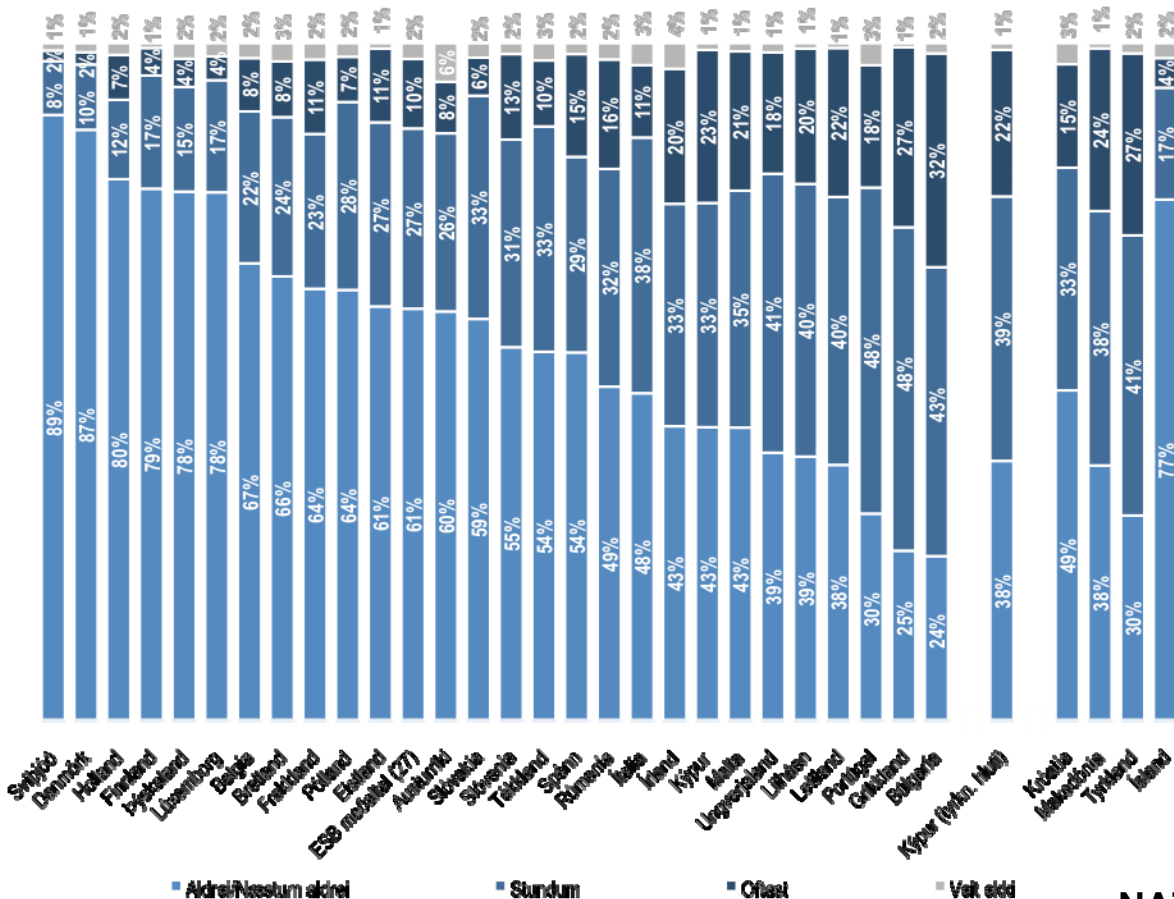
- Hlutfall þeirra sem telja atvinnuaðstæður sínar góðar er næsthæst á Íslandi



□ Fjárhagur heimilanna

- Íslendingar almennt auðveldara með að borga reikninga en margar aðrar þjóðir

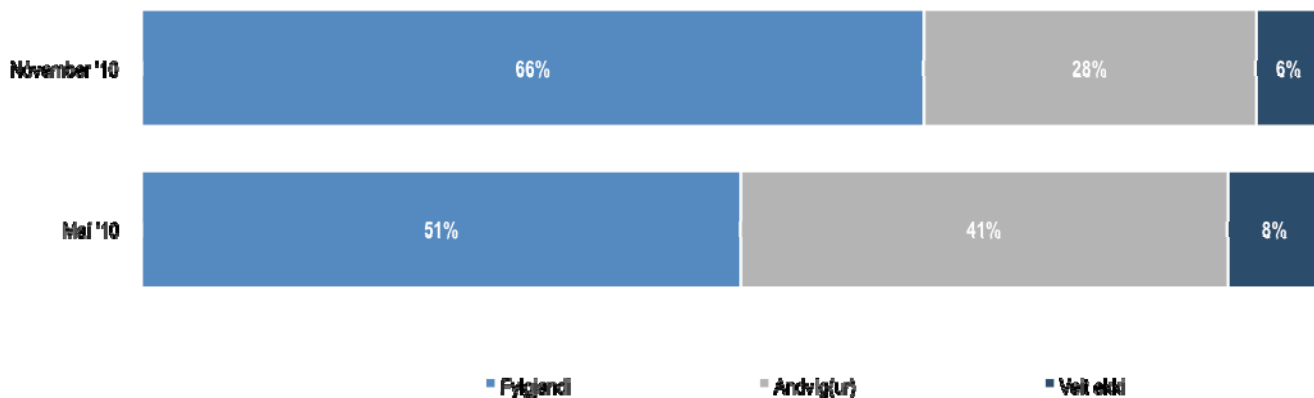
➤ Erfiðleikar með að borga reikninga sl. 12 mán.



□ Evran

- Tveir af hverjum þremur eru fylgjandi efnahags- og myntbandalagi með Evruna sem gjaldmiðil.
- Þeim fjölgar sem eru hlyntir bandalaginu

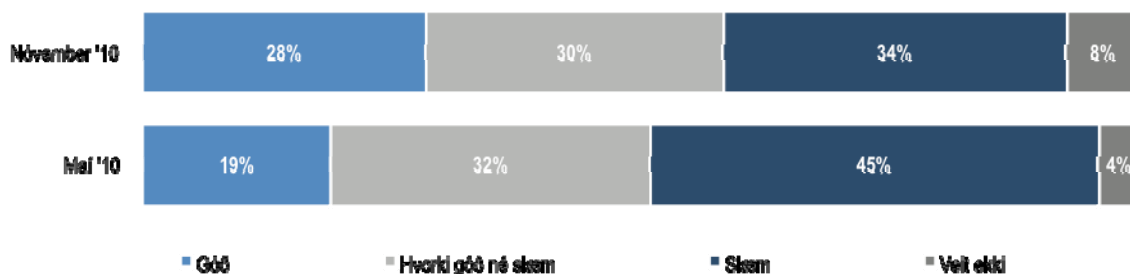
➤ Viðhorf til evrópsks efnahags- og myntbandlags með einn gjaldmiðil



□ EVRÓPUMÁL – ESB aðild

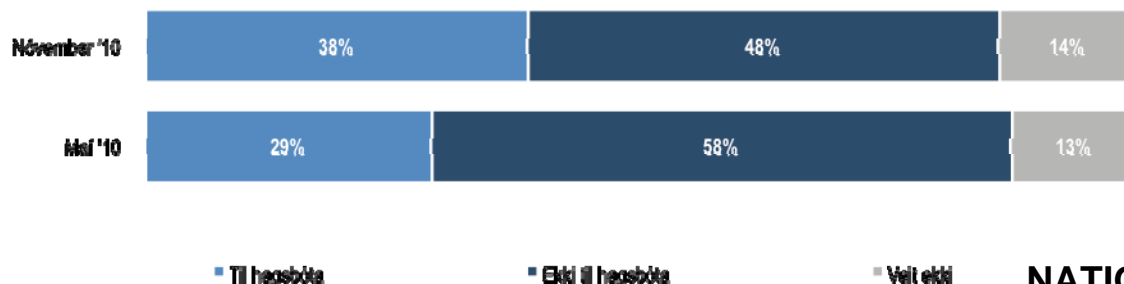
- Íslendingar eru jákvæðari gagnvart ESB aðild en áður
- 28% telja að aðild yrði góð fyrir Ísland

➤ Væri ESB aðild almennt góð, slæm eða hvorki góð né slæm?



- Fleiri en áður telja að ESB aðild yrði Íslandi til hagsbóta

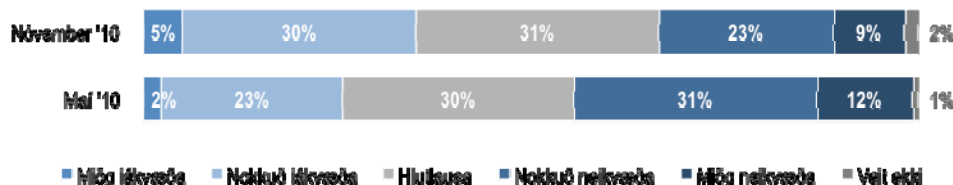
➤ Yrði Evrópusambandsaðild Íslandi til hagsbóta?



Evrópusambandið

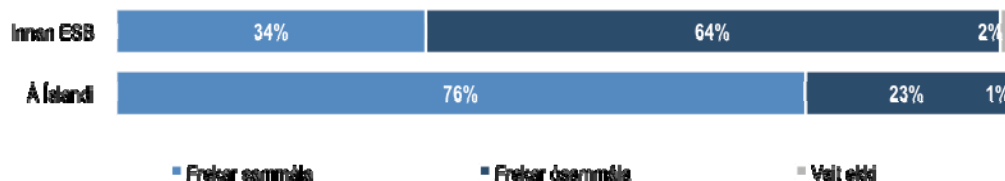
Ímyndin batnar - Álíka margir jákvæðir og neikvæðir

Ímynd Evrópusambandsins – Samanburður milli kannana



Þriðjungur telur að rödd hans skipti máli í ESB en þrír af hverjum fjórum að hún skipti máli á Íslandi

Rödd mín skiptir máli...



TRAUST

- Lögreglan nýtur mests trausts af þeim stofnunum sem spurt var um

➤ Hlutfall þeirra sem treysta eftirfarandi stofnunum almennt og þeirra sem treysta þeim almennt ekki

