

EUROBAROMÉTER 74

KÖZVÉLEMÉNYKUTATÁS AZ EURÓPAI UNIÓBAN

2010 Ősz

NEMZETI JELENTÉS

MAGYARORSZÁG

http://ec.europa.eu/public_opinion

2011. FEBRUÁR 24.

Európai Bizottság Magyarországi Képviselete

EUROBAROMÉTER 74

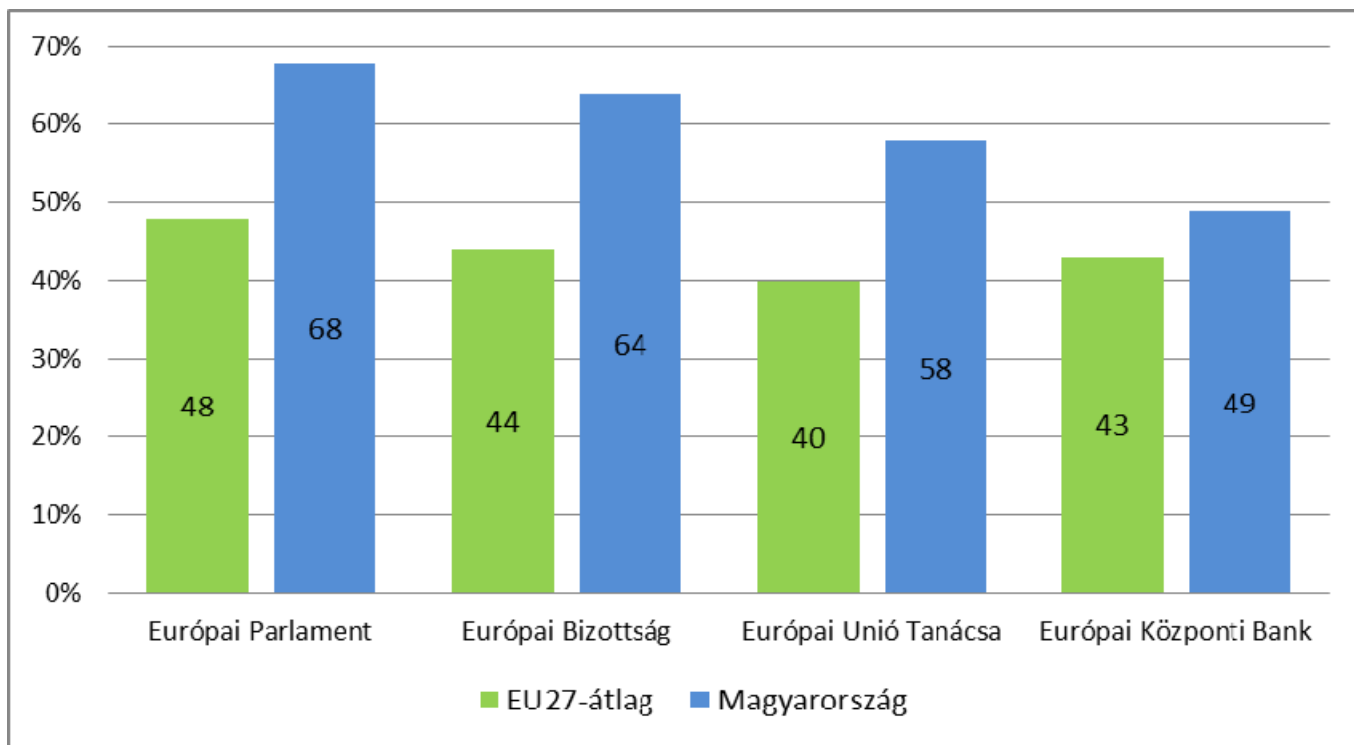
2010 Ősz

- **1. A politikai szereplőkbe vetett bizalom, aktuális problémák**
 - 1.1. Az EU-ba és más politikai szereplőkbe vetett bizalom
 - 1.2. Aktuális problémák 2010 őszén
 - 1.3. Általános elégedettség, jövőbeli kilátások
- **2. A válság és a gazdasági kormányzás**
 - 2.1. A pénzügyi és gazdasági válság megítélése, hatásai
 - 2.2. A válság káros hatásainak enyhítésére alkalmas szereplők és intézkedések
 - 2.3. A globális pénzügyi piacok reformja és az EU szerepe
- **3. Az Európa 2020 Stratégia**
 - 3.1. Az Európa 2020 Stratégába vetett bizalom és a célkitűzések értékelése
 - 3.2. A zászlóshajó-kezdemenyezések fontosságának megítélése, prioritások

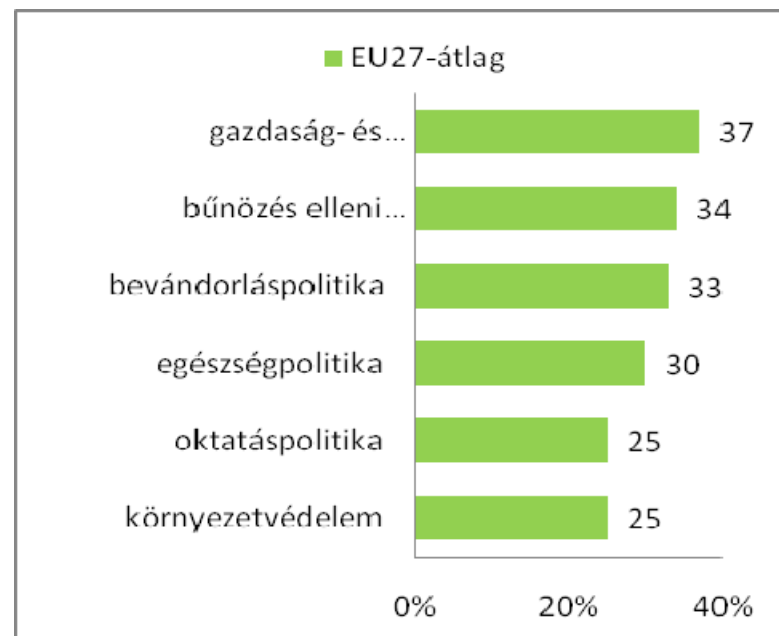
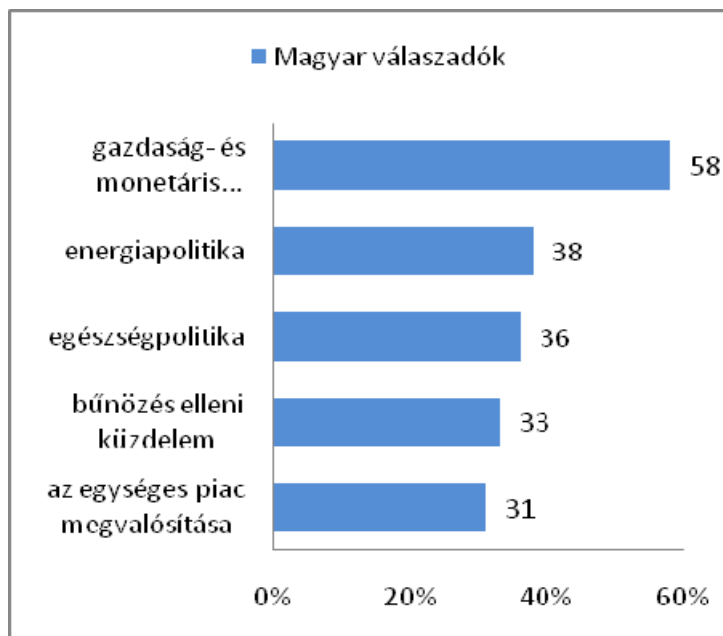
1.

A politikai szereplőkbe vetett bizalom, aktuális problémák

1.1.a. Az EU-ba és más politikai szereplőkbe vetett bizalom

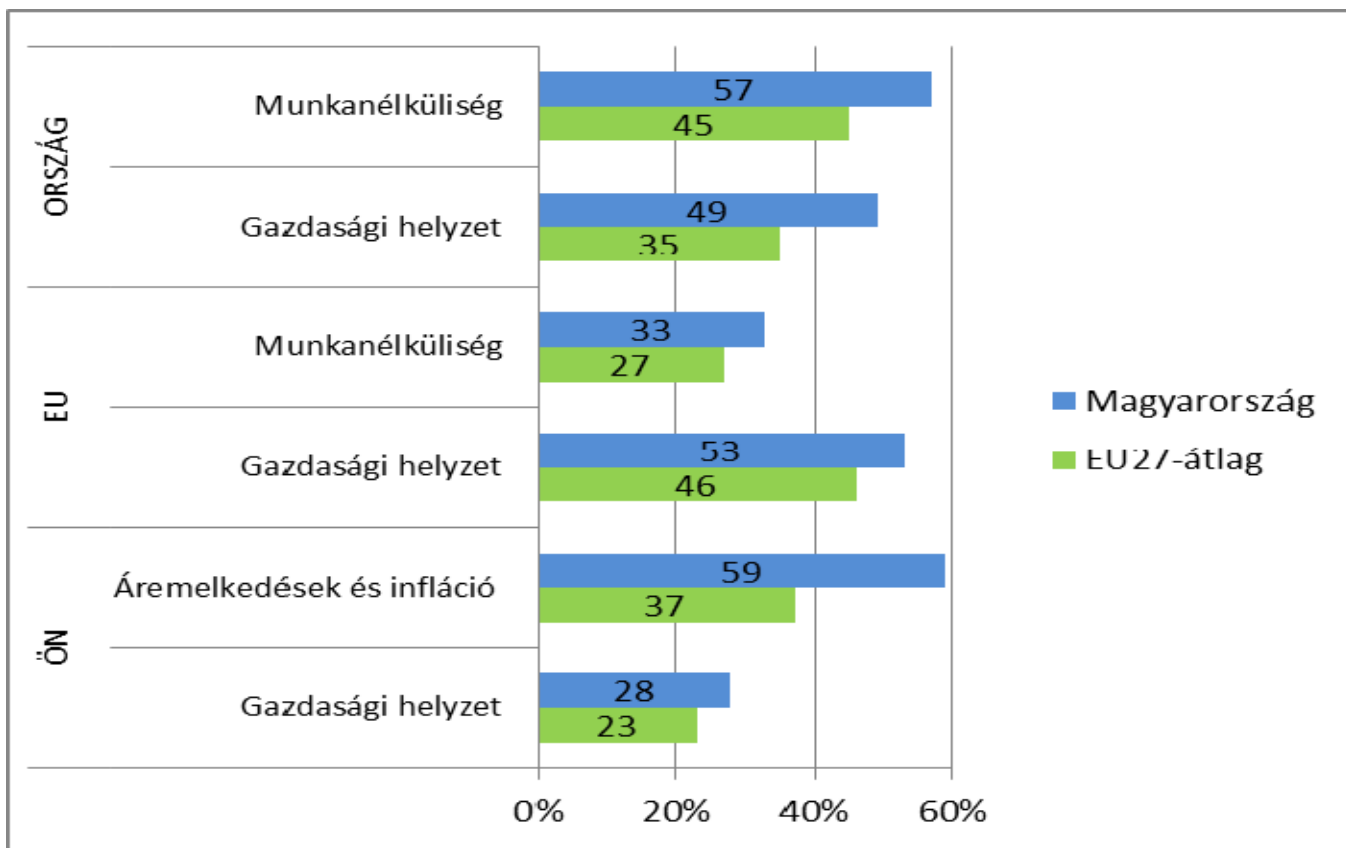


1.1.b. Az EU-ba és más politikai szereplőkbe vetett bizalom

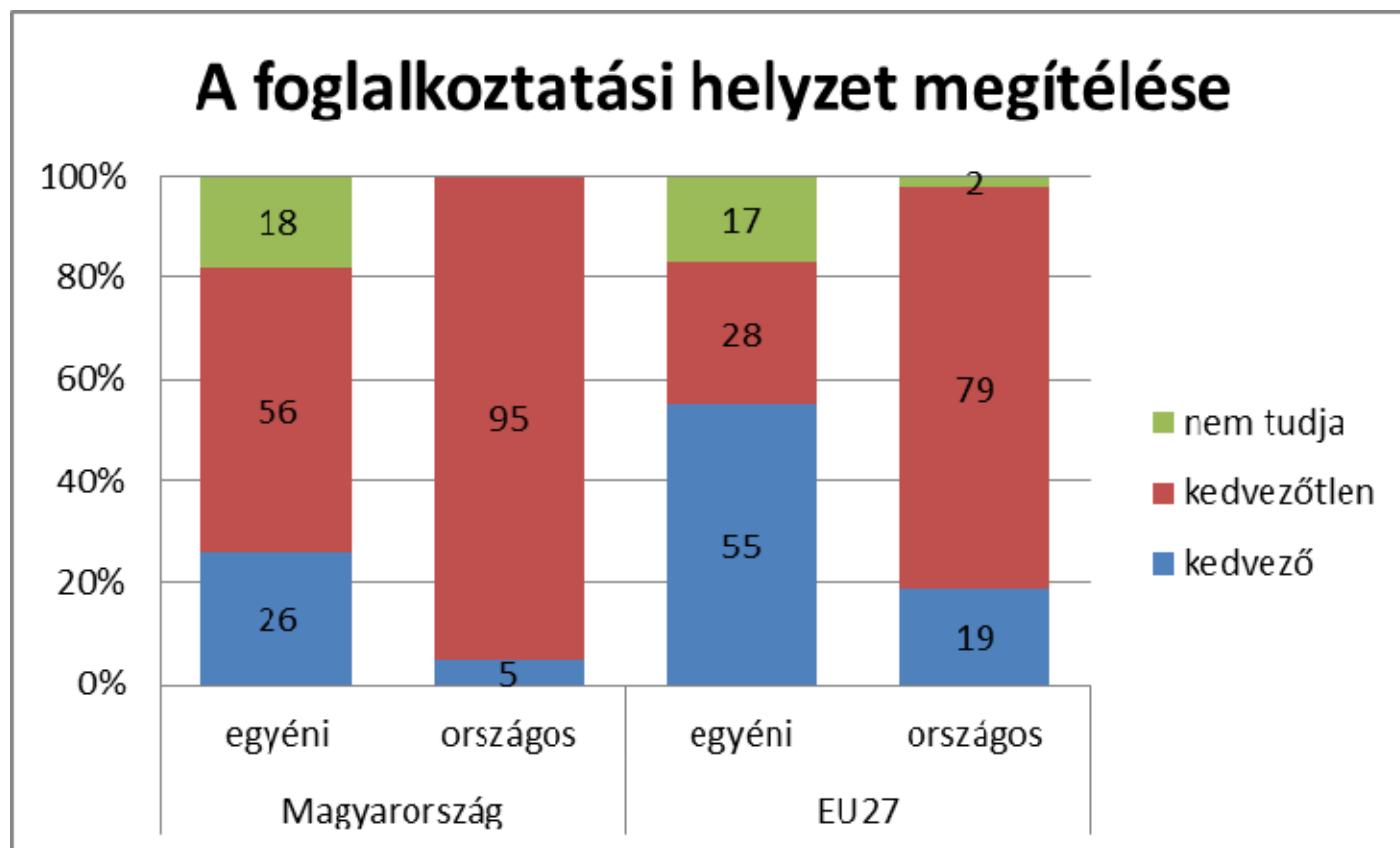


A legfontosabb fejlesztésre váró politikai területek a HU és az EU-27 válaszadói alapján

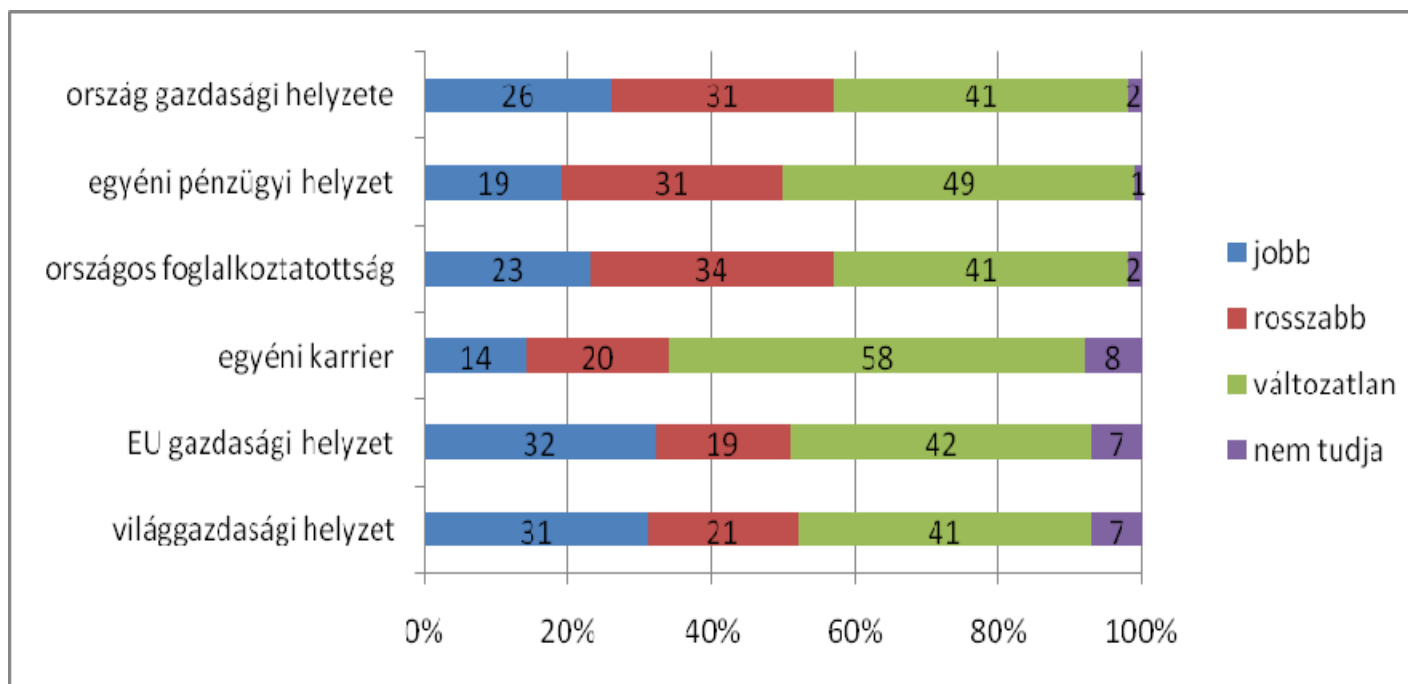
1.2. Aktuális problémák 2010 őszén



1.3.a. Általános elégedettség, jövőbeli kilátások



1.3.b. Általános elégedettség, jövőbeli kilátások























A következő évre vonatkozó magyar várakozások

2.

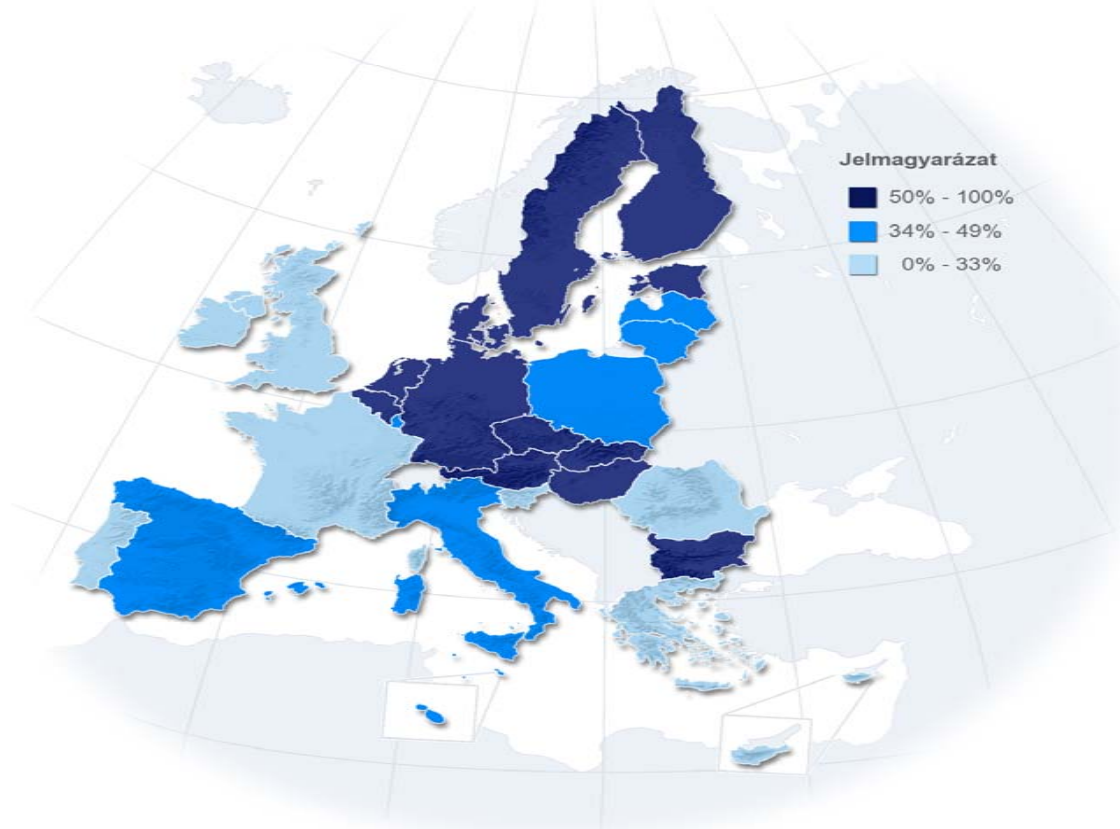
A válság és a gazdasági kormányzás

2.1. A pénzügyi és gazdasági válság megítélése

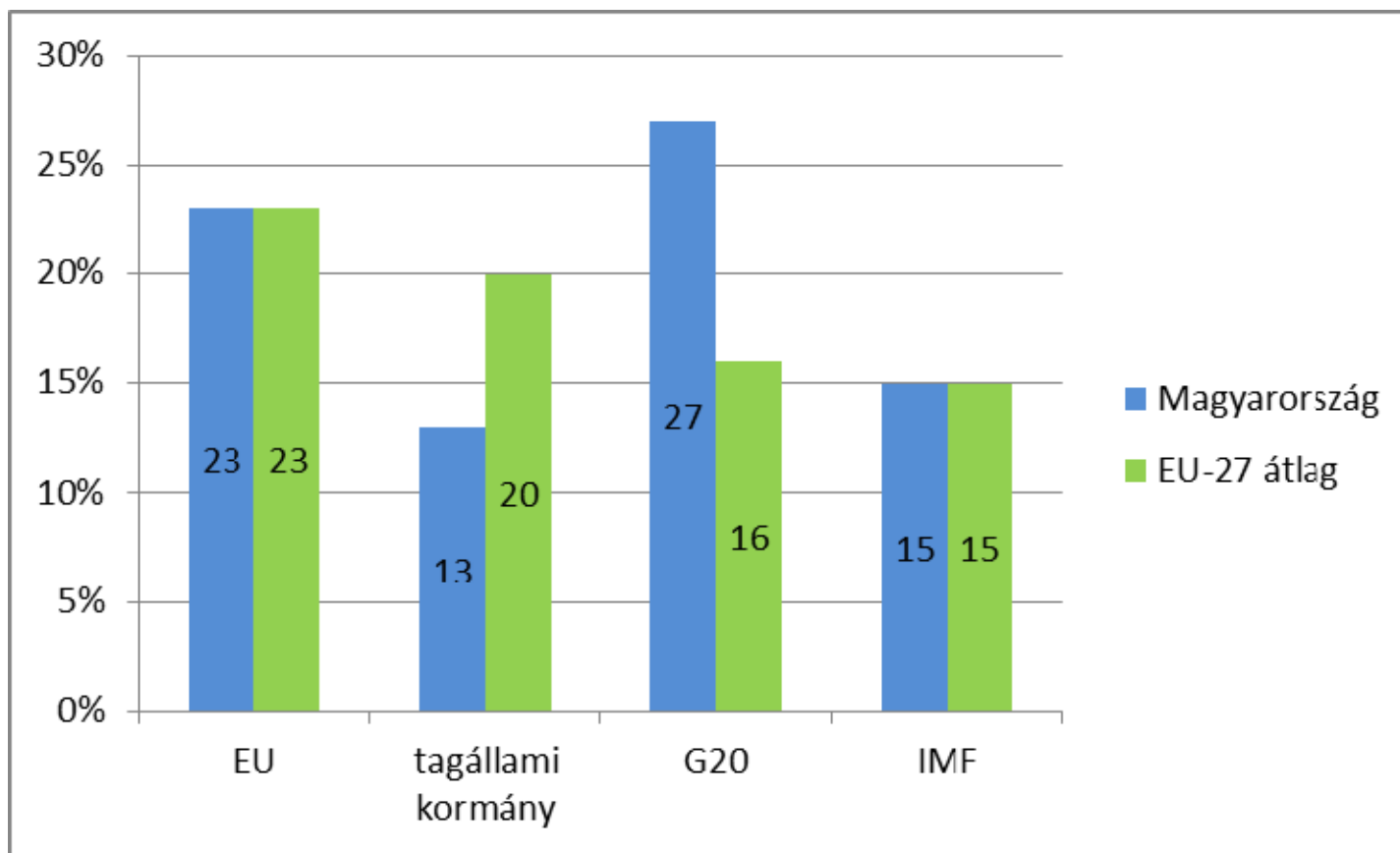
	EE	58%
	SE	58%
	AT	58%
	NL	57%
	DK	56%
	DE	55%
	SK	55%
	BG	55%
	HU	54%
	CZ	52%
	FI	52%
	BE	51%
	MT	47%
	LU	47%
	LT	45%
	LV	44%
	PL	43%
	IT	43%
	EU27	42%
	ES	35%
	SI	33%
	FR	33%
	RO	29%
	UK	28%
	CY	27%
	EL	22%
	IE	21%
	PT	20%

Kérdés: QC1. Néhány elemző azt mondja, hogy a gazdasági válság hatása a munkaerőpiacra elérte a tetőpontját és a dolgok lassan-lassan javulni fognak; ezzel ellentétben mások azt mondják, hogy a legrosszabb még ezután következik. A két állítás közül melyik áll közelebb az Ön véleményéhez?

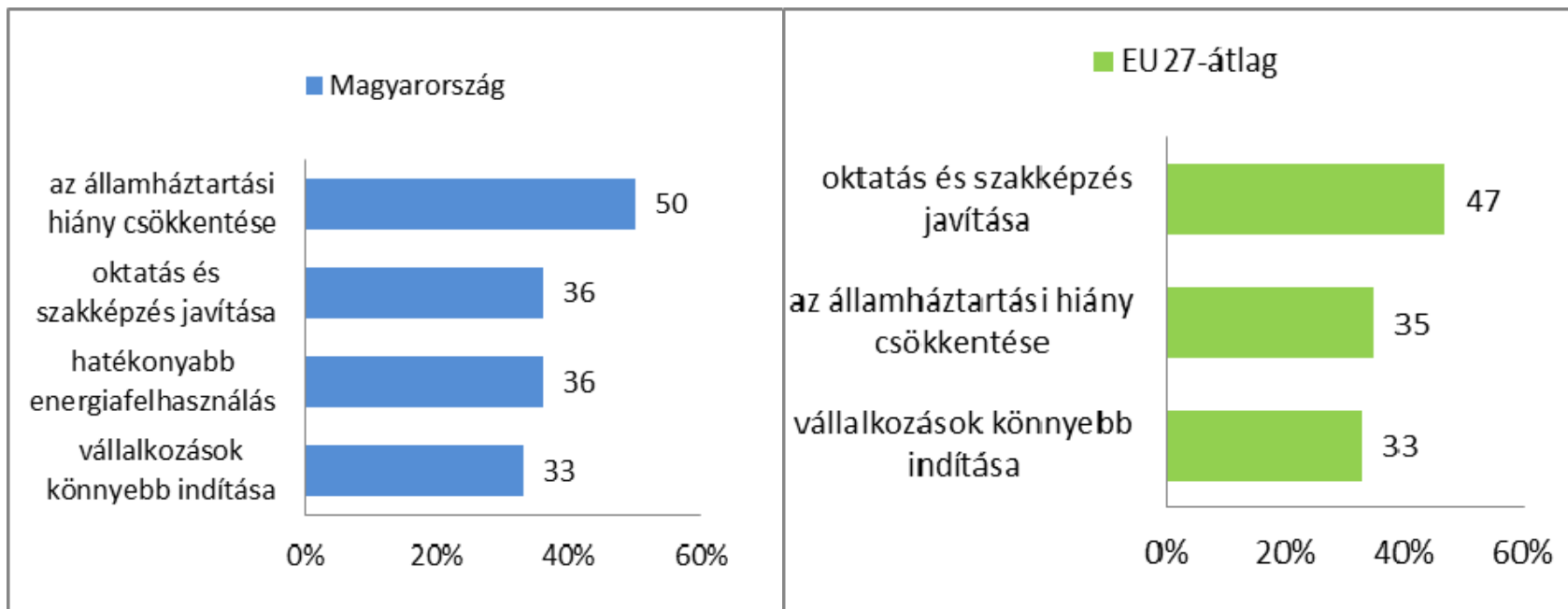
Válaszok: A válság hatása a munkahelyekre már elérte tetőpontját



2.2.a. A válság káros hatásainak enyhítésére alkalmas szereplők



2.2.b. A válság káros hatásainak enyhítésére alkalmas intézkedések



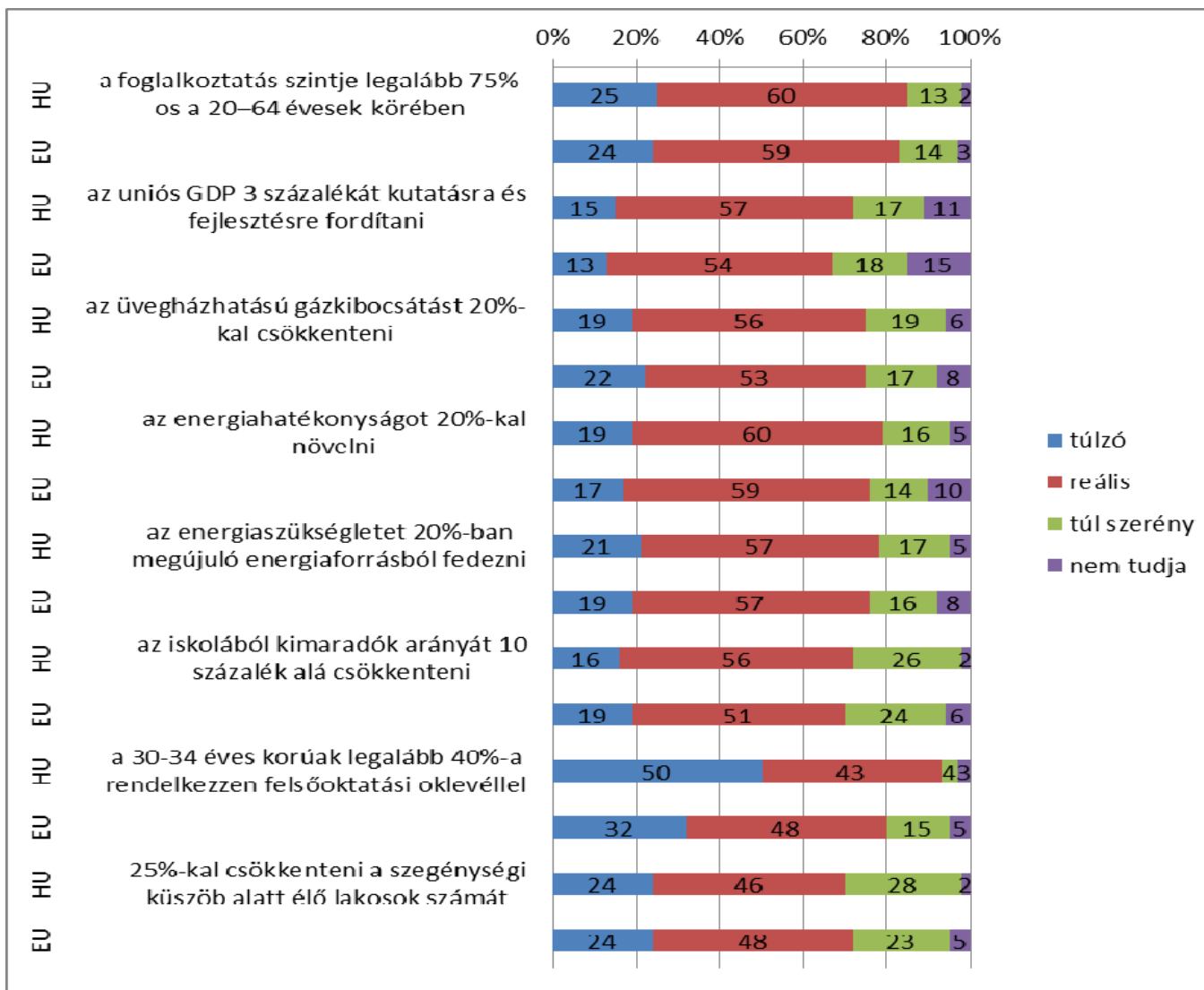
2.3. A globális pénzügyi piacok reformja és az EU szerepe

Intézkedések és támogatottságuk	HU (%)	EU27 (%)
Szigorúbb szabályok az adókerülésre és az adóparadicsomokra	92	88
A bankok nyereségadójának bevezetése	82	81
A pénzügyi tranzakciók adójának bevezetése	63	61
A fizetések szabályozása a pénzügyi szektorban (pl. a kereskedők bónuszai)	87	80
Az úgynevezett "spekulatív befektetési alapok" szigorúbb ellenőrzése	90	73
A pénzügyi piacok átláthatóságának növelése	92	87

3.

Az Európa 2020 Stratégia

3.1. Az Európa 2020 stratégia célkitűzései



3.2. Az Európa 2020 stratégia megítélése

- Európa 2020 **össztámogatottság elérte az 50%-ot.**
- **hatékony stratégiai terv**
- **alacsony azok száma, akik nem tudtak véleményt alkotni**
- HU 60%: EU jó irányba halad és meg tud felelni a világ új kihívásainak.

Köszönöm a figyelmet!

http://ec.europa.eu/public_opinion

Dr. Szűcs Tamás

*Európai Bizottság
Magyarországi Képviseletének Vezetője*