

EUROBAROMETER 74

JAVNO MNIJENJE U EUROPSKOJ UNIJI

Jesen 2010.

OBJAVA NACIONALNOG IZVJEŠTAJA
GLAVNI ISHODI

HRVATSKA

Delegacija Europske Unije u Hrvatskoj

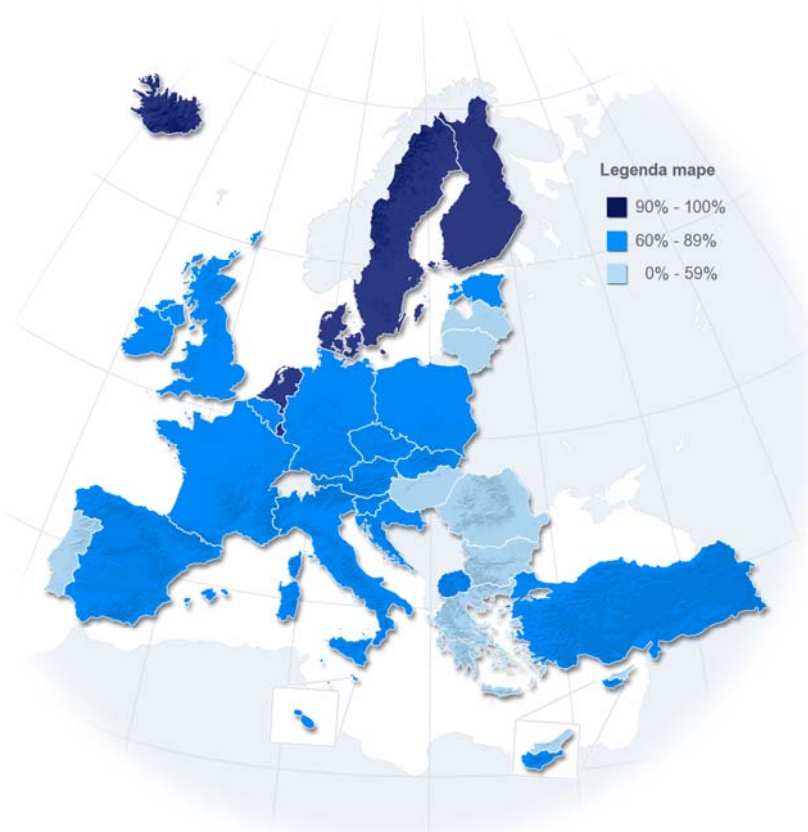
EUROBAROMETER 74 / JESEN 2010. / GLAVNI ISHODI: HRVATSKA

ZADOVOLJSTVO ŽIVOTOM

Pitanje: QA1. Sveukupno gledajući, jeste li svojim životom vrlo zadovoljni, prilično zadovoljni, ne naročito zadovoljni ili niste uopće zadovoljni?

Odgovori: Ukupno 'Zadovoljan'

	DK	97%
	SE	96%
	NL	96%
	LU	95%
	FI	94%
	UK	89%
	BE	89%
	DE	87%
	SI	85%
	FR	84%
	AT	84%
	IE	83%
	CY	82%
	CZ	81%
	PL	78%
	MT	78%
	EU27	78%
	ES	76%
	SK	74%
	EE	72%
	IT	71%
	LV	58%
	LT	56%
	HU	50%
	EL	49%
	RO	46%
	PT	45%
	BG	38%
	* CY (100)	87%
	HR	67%
	TR	66%
	MK	61%
	IS	99%



EUROBAROMETER 74 / JESEN 2010. / GLAVNI ISHODI: [HRVATSKA](#)

PROCJENA STANJA

Kako procjenjujete stanje sljedećih:

(U zagradama su postotci iz jeseni 2009.)

	Dobro		Loše		Ne zna	
	EU	RH	EU	RH	EU	RH
Domaćega gospodarstva	28% (23%)	4% (6%)	70% (75%)	95% (92%)	2% (2%)	1% (2%)
Europskoga gospodarstva	26% (29%)	39% (34%)	64% (62%)	52% (56%)	10% (9%)	9% (10%)
Vašega osobnoga posla	55% (54%)	38% (35%)	28% (27%)	45% (48%)	17% (19%)	17% (17%)
Novčarstva vašega domaćinstva	64% (64%)	44% (40%)	33% (34%)	54% (57%)	3% (2%)	2% (3%)
Domaće zaposlenosti	19% (13%)	2% (3%)	79% (85%)	96% (96%)	2% (2%)	2% (1%)

EUROBAROMETER 74 / JESEN 2010. / GLAVNI ISHODI: [HRVATSKA](#)

POVJERENJE U USTANOVE

Koliko povjerenja imate u svaku od sljedećih ustanova:

(U zagradama su postotci jeseni 2009., ako se pitalo)

	Naginje vjerovati		Naginje ne vjerovati		Ne zna	
	EU	RH	EU	RH	EU	RH
Vladu	28% (29%)	9% (12%)	67% (65%)	87% (84%)	5% (6%)	4% (4%)
Sabor	31% (30%)	9% (12%)	62% (63%)	87% (84%)	7% (7%)	4% (4%)
Domaće pravosuđe	47% (43%)	20% (15%)	48% (51%)	76% (80%)	5% (6%)	4% (5%)
Političke stranke	15% (16%)	5% (4%)	80% (79%)	91% (92%)	5% (5%)	4% (4%)
Vojsku	70% (64%)	55% (46%)	21% (26%)	37% (42%)	9% (10%)	8% (12%)
Policiju	64%	42%	32%	53%	4%	5%
Vjerske ustanove	40%	50%	50%	44%	10%	6%
Sindikate	38%	32%	49%	61%	13%	7%
Europsku Uniju	43% (48%)	37% (34%)	45% (40%)	53% (57%)	12% (12%)	10% (9%)
Europski parlament	48% (50%)	41% (36%)	37% (33%)	42% (43%)	15% (17%)	17% (21%)
Europsku komisiju	44% (46%)	40% (34%)	36% (32%)	43% (44%)	20% (22%)	17% (22%)

EUROBAROMETER 74 / JESEN 2010. / GLAVNI ISHODI: [HRVATSKA](#)

KRETANJA

Smatrate li da u vašoj zemlji, odnosno u EU, stvari trenutačno općenito idu u dobrome ili u lošemu smjeru?

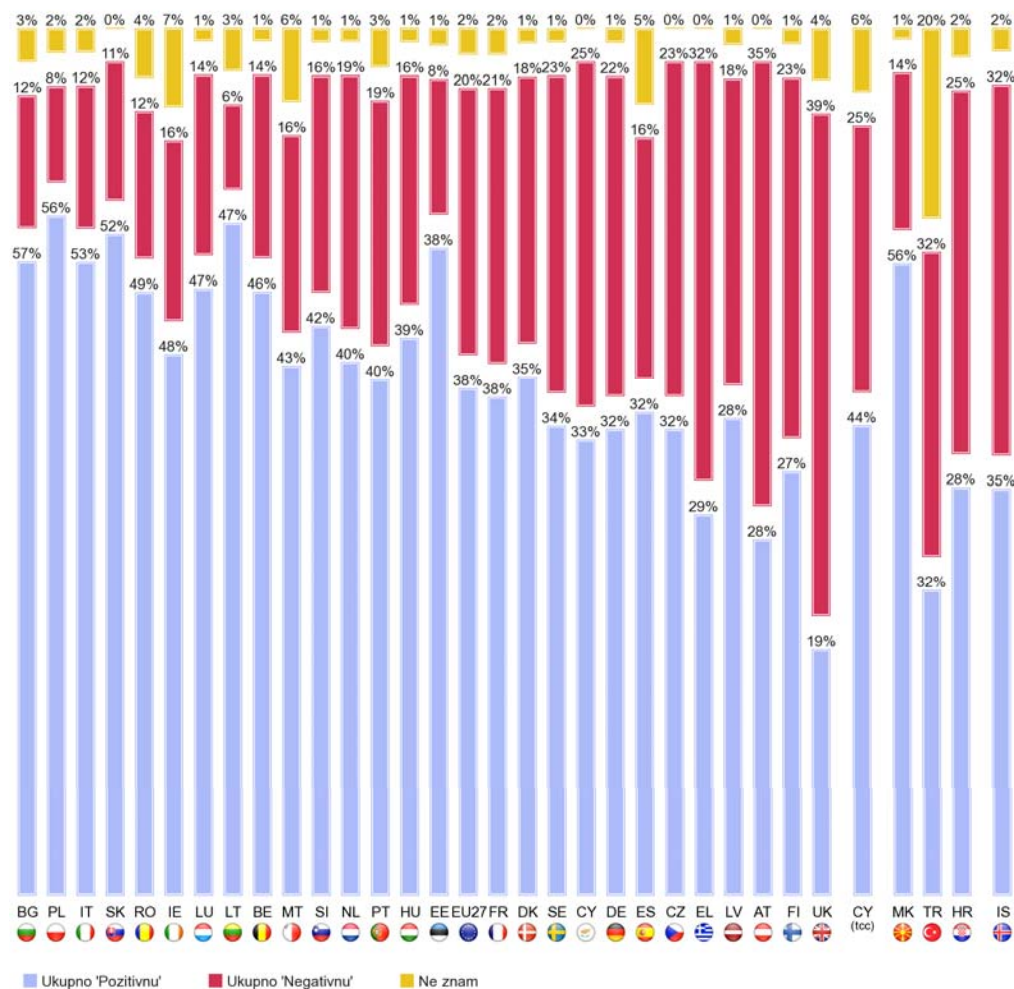
(U zagradama su postotci iz jeseni 2009.)

	Dobrome		Lošemu		Ni dobrome ni lošemu		Ne zna	
	EU	RH	EU	RH	EU	RH	EU	RH
U zemlji	27% (30%)	8% (12%)	53% (47%)	80% (71%)	17% (19%)	10% (15%)	3% (4%)	2% (2%)
U Europskoj Uniji	30% (40%)	37% (33%)	39% (28%)	31% (30%)	20% (20%)	26% (28%)	11% (12%)	6% (9%)

EUROBAROMETER 74 / JESEN 2010. / GLAVNI ISHODI: [HRVATSKA](#)

PREDODŽBA EUROPSKE UNIJE

QA13. Općenito gledajući, izaziva li Europska unija u Vama vrlo pozitivnu, prilično pozitivnu, neutralnu, prilično negativnu ili vrlo negativnu predodžbu?



EUROBAROMETER 74 / JESEN 2010. / GLAVNI ISHODI: [HRVATSKA](#)

DOBROBIT ZA ZEMLJU OD ČLANSTVA U EU

Smatrate li da (će) vaša zemlja od članstva u EU ima (imati) dobrobit?

(U zagradama su postotci iz jeseni 2009.)

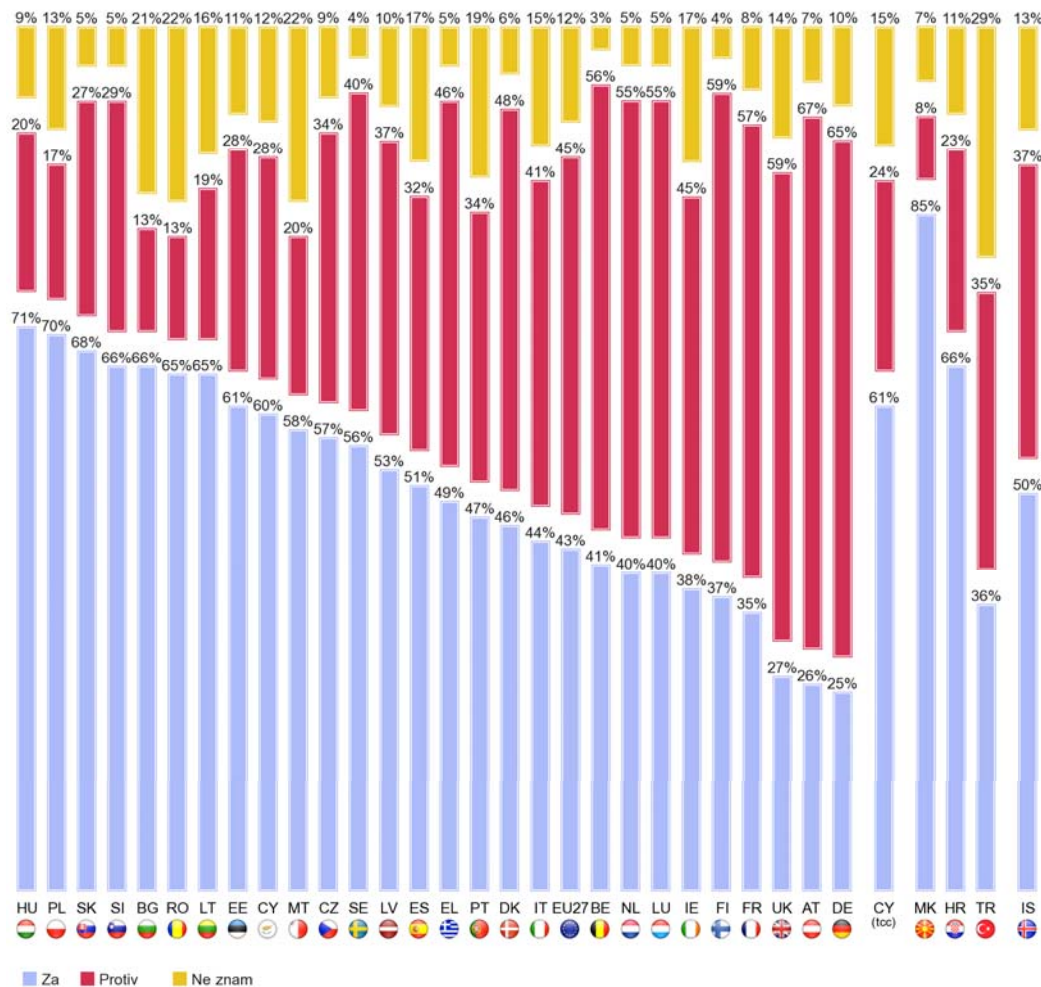
	EU	RH
Da	50% (56%)	39% (37%)
Ne	39% (31%)	46% (54%)
Ne zna	11% (13%)	15% (9%)

EUROBAROMETER 74 / JESEN 2010. / GLAVNI ISHODI: [HRVATSKA](#)

POTPORA PROŠIRENJU EU

QA19.3. Što mislite o sljedećim izjavama? Molim Vas da mi za svaku izjavu kažete jeste li za ili protiv nje.

Daljnje proširenje Europske unije koje bi u budućnosti uključivalo i druge zemlje

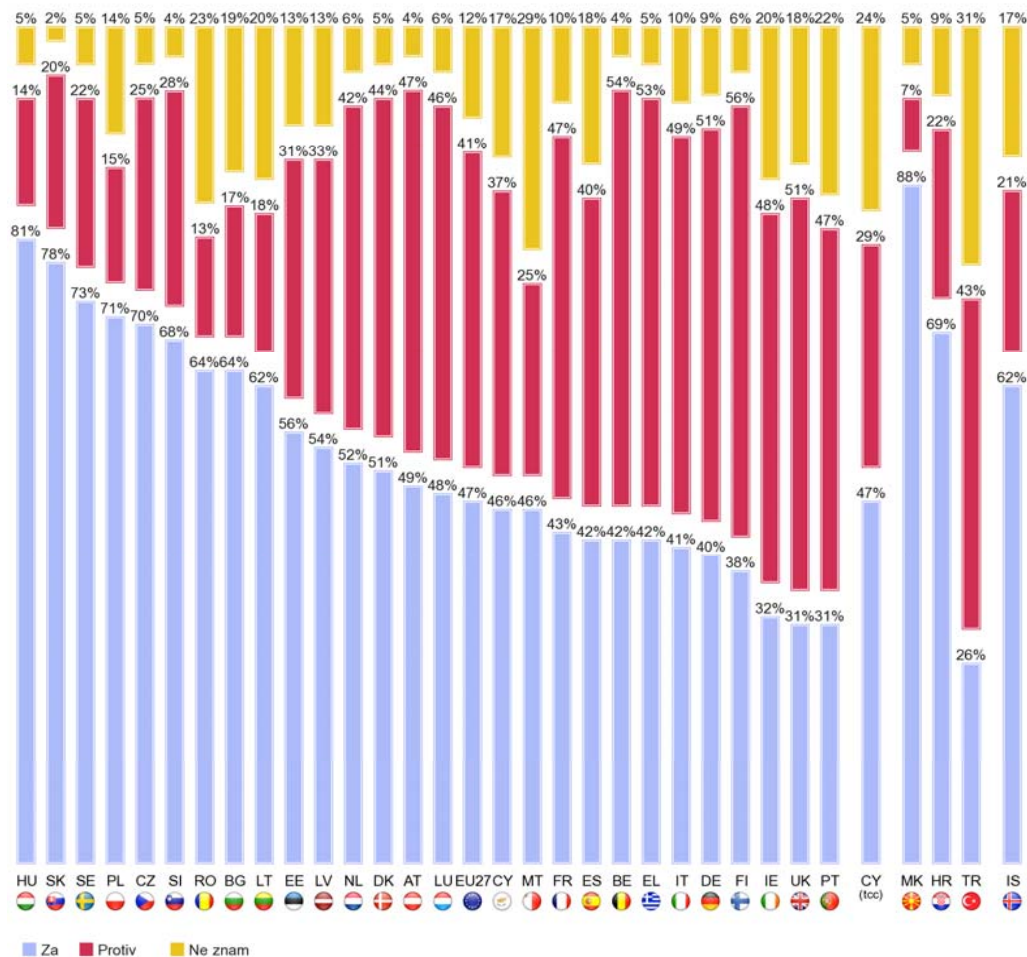


EUROBAROMETER 74 / JESEN 2010. / GLAVNI ISHODI: [HRVATSKA](#)

POTPORA ČLANSTVU HRVATSKE U EU

QA20.6. Za svaku od sljedećih zemalja i teritorija recite jeste li za ili protiv da u budućnosti postane dio Europske unije?

Hrvatska



EUROBAROMETER 74 / JESEN 2010. / GLAVNI ISHODI: [HRVATSKA](#)

POLITIČKO OPREDJELJENJE

Kamo se smještate prema političkom opredjeljenju na ljestvici s lijeva na desno?

(U zagradama su postotci iz jeseni 2009.)

	EU	RH
Nalijevo	27% (26%)	30% (28%)
U središte	35% (36%)	34% (34%)
Nadesno	20% (18%)	16% (13%)
Odbija odgovoriti	8% (8%)	8% (9%)
Ne zna	10% (12%)	12% (16%)