

EUROBAROMETRO 74

OPINIÓN PÚBLICA EN LA UNIÓN EUROPEA

Otoño 2010

INFORME NACIONAL

ESPAÑA

Este estudio se hizo por encargo de la Dirección General de Comunicación.

El presente informe ha sido redactado para la Representación en España de la Comisión Europea

Este documento no representa el punto de vista de la Comisión Europea.

Las interpretaciones y opiniones contenidas en el mismo son únicamente la expresión de la de sus autores.

ÍNDICE DE CONTENIDOS

INTRODUCCIÓN

INFORME DETALLADO:

- 1. EL PUNTO DE PARTIDA: LA SITUACIÓN ECONÓMICA DE ESPAÑA Y DE LA UNIÓN EUROPEA**
- 2. LAS EXPECTATIVAS A MEDIO PLAZO**
- 3. PRINCIPALES PROBLEMAS Y SOLUCIONES**
- 4. CONFIANZA EN LAS INSTITUCIONES**
- 5. LA UNIÓN EUROPEA Y SUS OBJETIVOS PARA EL 2020**

METODOLOGÍA

Cuestionario Castellano

Autores: Eva Aranda y Covadonga Sánchez.

INTRODUCCIÓN

Según la Síntesis de Indicadores Económicos de Enero de 2011 publicados por el Ministerio de Economía y Hacienda, en los últimos meses de 2010 **la economía española retomó la senda de la recuperación**, gracias a la evolución favorable de la demanda nacional y las exportaciones.

Parece que **comienza a cerrarse el duro periodo al que España ha tenido que enfrentarse en los últimos años**, fruto de una crisis financiera internacional y una crisis interna principalmente motivada por la burbuja inmobiliaria. Para esta recuperación se parte de una situación difícil, con una tasa de paro del 20,3% en el último trimestre de 2010, 1,3 millones de hogares con todos sus miembros activos en paro y un incremento de los precios del 3,3% en enero de 2011 en términos interanuales), por lo que probablemente los niveles de empleo y bienestar anteriores a la crisis tardarán tiempo en llegar.

Tal y como se verá en el presente informe, hoy por hoy, los ciudadanos españoles tienen una **percepción bastante positiva sobre el estado de su situación laboral y financiera propia**, aunque la percepción ciudadana sobre el estado general de la economía (y coincidiendo con otras fuentes estadísticas como las elaboradas por el Centro de Investigaciones Sociológicas) sea más bien negativa. En el plano **internacional**, España deja un primer semestre de presidencia de la Unión Europea que estuvo marcado por la crisis económica y el rescate griego. También es importante destacar la **resistencia que ha mostrado la Economía española a las presiones especulativas y los envites de los mercados**, mostrando que los rumores sobre su inclusión en los planes europeos de rescate eran meramente especulaciones.

En el ámbito de la **política nacional**, el 29 de septiembre se convoca una jornada de huelga general contra la reforma laboral propuesta por el Gobierno, con un seguimiento desigual. En octubre, quizá con vistas a recuperar la confianza ciudadana, se produce una gran remodelación en el Gobierno Zapatero, en la que Pérez Rubalcaba se convierte en hombre fuerte del Gobierno al ocupar la Vicepresidencia Primera. Actualmente los partidos están comenzando a calentar sus motores para las próximas elecciones municipales y autonómicas, que se celebrarán el 22 de mayo de 2011, por lo que el clima político podría calificarse como preelectoral.

RESULTADOS

1. EL PUNTO DE PARTIDA: LA SITUACIÓN ECONÓMICA DE ESPAÑA Y DE LA UNIÓN EUROPEA

Una **primera conclusión** a la vista de los resultados del Eurobarómetro de esta oleada, sería que **el clima de opinión ciudadana es claramente más positivo en lo referido a la situación personal que cuando se trata de la economía en su conjunto**, ya sea la española, la europea o la mundial. Mientras la mayoría de los entrevistados españoles opina que la situación financiera de su hogar es buena (52%), únicamente el 3% opina lo mismo de la situación económica en España.

Esta **discrepancia en las percepciones a nivel microeconómico y macroeconómico** es una pauta habitual en los estudios sociales, tal y como se observa, por ejemplo, en los datos del Barómetro del Centro de Investigaciones Sociológicas¹ (el 54,9% de los entrevistados opina que las cosas le han ido bien o muy bien en 2010 y únicamente el 2,1% califica la situación económica española como buena o muy buena). Aunque no existe una explicación consensuada a estas discrepancias, podría haber varios factores motivadores, como el impacto de los medios de comunicación en el clima social, el hecho de que pese a la elevada tasa de paro, el 80% de los trabajadores conserva su empleo, o a un factor más psicológico, como el de no reconocer las debilidades propias y reconocerse en las ajenas.

En relación al **empleo**, se observa el mismo patrón: el 44% de los españoles califica de buena su situación laboral y únicamente el 1% opina lo mismo de la situación laboral en España. Por grupos de edad se observan claras discrepancias en cuanto a la percepción de la situación laboral propia; discrepancias que son totalmente acordes con las diferentes tasas de paro ofrecidas por la Encuesta de Población Activa. Según esta fuente, la tasa de **paro juvenil**² alcanza en España el 63,8%, y es justamente el grupo de edad más joven del Eurobarómetro el que tiene una peor percepción sobre su propia situación laboral (sólo el 35% la califica como buena, diez puntos menos que la media nacional).

Como **segunda conclusión** podríamos hablar de **una percepción más positiva y optimista en el ámbito europeo que en el nacional**. Estos resultados se observan además desde un doble enfoque: lo que opinan los ciudadanos españoles sobre la situación económica en Europa, y lo que opinan los ciudadanos europeos en su conjunto.

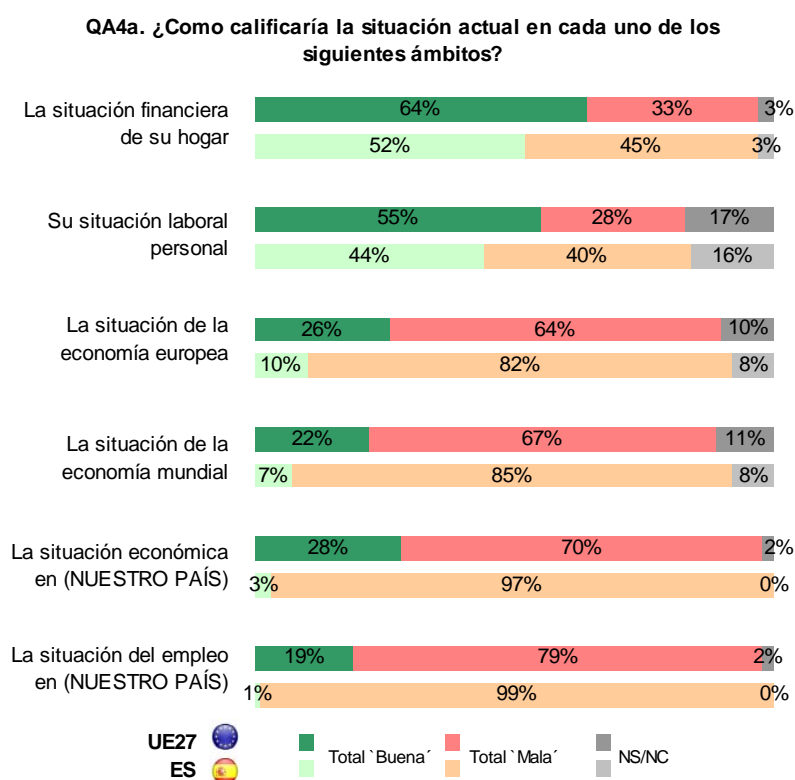
¹ Barómetro de Diciembre de 2010. estudio nº 2856 del Centro de Investigaciones Sociológicas (CIS)

² Datos del IV Trimestre del 2010 de la Encuesta de Población Activa (EPA) del Instituto Nacional de Estadística (INE).

Efectivamente, en relación al primer punto (opinión sobre Europa de los españoles), los datos del Eurobarómetro muestran que el 10% de los ciudadanos españoles cree que la situación económica en Europa es buena o muy buena (nueve puntos más que en España).

En cuanto a **la percepción sobre los distintos temas económicos por la ciudadanía europea en su conjunto, se observa un clima mucho más positivo en todos los ámbitos que el ofrecido por los ciudadanos españoles de manera individual.** Se repite además el mismo patrón de percepción micro–macro que se ha comentado anteriormente, dándose valoraciones más positivas a las situaciones individuales que a las nacionales, europeas o mundiales.

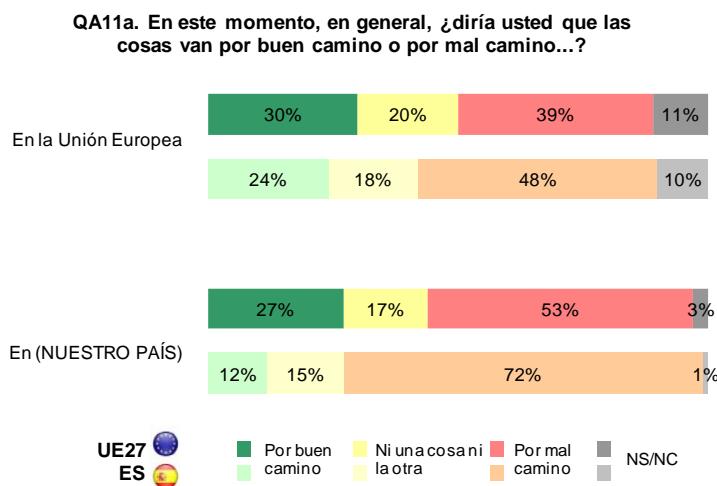
El 64% de los ciudadanos europeos opina que la situación financiera de su hogar es buena o muy buena, mientras que el 28% opina lo mismo de la situación económica de su país (36 puntos menos), el 26% de la situación económica de la UE27 y el 22% de la situación económica mundial.



2. EXPECTATIVAS A MEDIO PLAZO

Preguntados acerca del impacto de la crisis económica en el empleo, el 58% de los ciudadanos españoles opina que **aún no ha llegado lo peor**. Este dato está en línea con los resultados del último barómetro del CIS, en el que se observa también este pesimismo en las expectativas sobre el empleo: el 49,8% opina que el paro empeorará durante 2011.

Teniendo en cuenta la preocupación que supone el paro para la ciudadanía española (según el CIS es el principal problema que existe actualmente en España y según el Eurobarómetro –tal y como se verá a continuación- es el segundo problema más importante de la Unión Europea), y que más de la mitad de los ciudadanos opina que en esta cuestión no se ha tocado fondo, resulta muy consistente que más de 2/3 de los ciudadanos (72%) tenga malas expectativas y opine que las cosas no van por buen camino.



En el ámbito europeo, sin embargo, las expectativas son bastante más positivas. El porcentaje de españoles que opina que las cosas van por mal camino en la UE no llega al 50% (24 puntos menos que en España). Este dato refuerza la idea que se viene observando en el Eurobarómetro de que los españoles tienen una **mayor confianza en la UE en su conjunto que en el ámbito nacional**.

Los países más optimistas sobre la evolución del mercado de trabajo en sus propios países son Bulgaria, Austria y Alemania (menos del 34% opina que lo peor está por llegar) y los más pesimistas son Grecia, Portugal e Irlanda, en los que más del 70% comparte esta opinión. En general, estas percepciones están altamente **correlacionadas con las tasas de paro existentes en cada país**, siendo los más optimistas los que registran menores tasas de paro y viceversa.

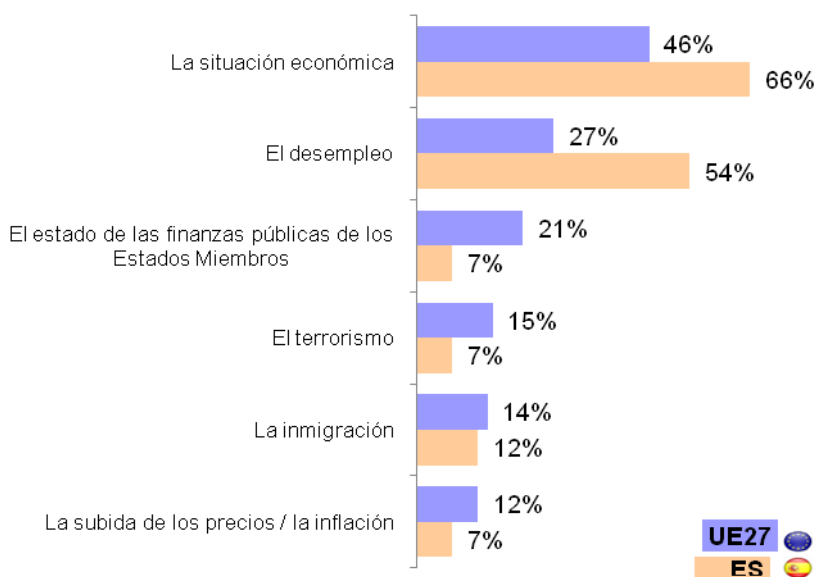
3. PRINCIPALES PROBLEMAS Y SOLUCIONES

Identificando los problemas...

A partir de los datos anteriores, es totalmente lógico el resultado obtenido al preguntar por cuáles son los grandes retos a los que se enfrenta actualmente la Unión Europea: para los ciudadanos españoles los tres principales son **situación económica** (66%), el **desempleo** (54%) y, en menor medida, la **inmigración** (12%).

Entre el conjunto de los ciudadanos europeos, coinciden los dos primeros como los más citados, aunque el porcentaje de menciones es menor. Así citan la situación económica el 46% (veinte puntos menos que los españoles) y el desempleo el 27% (54 puntos menos que en España). El estado de las finanzas públicas de los Estados Miembros ocupa el tercer lugar (21%).

QA8. ¿Cuáles cree que son los dos temas más importantes a los que se enfrenta la Unión Europea en la actualidad?



Y buscando soluciones...

Preguntados acerca de las tres iniciativas que mejorarían la actuación de la economía europea, **dos de las tres más valoradas por los españoles tienen que ver con mejorar las facilidades a las empresas** (hacer más fácil la creación de empresas - 51%- y facilitar a las empresas el acceso al crédito -40%-). La tercera medida más votada por los españoles es la mejora de la **formación profesional y la educación**

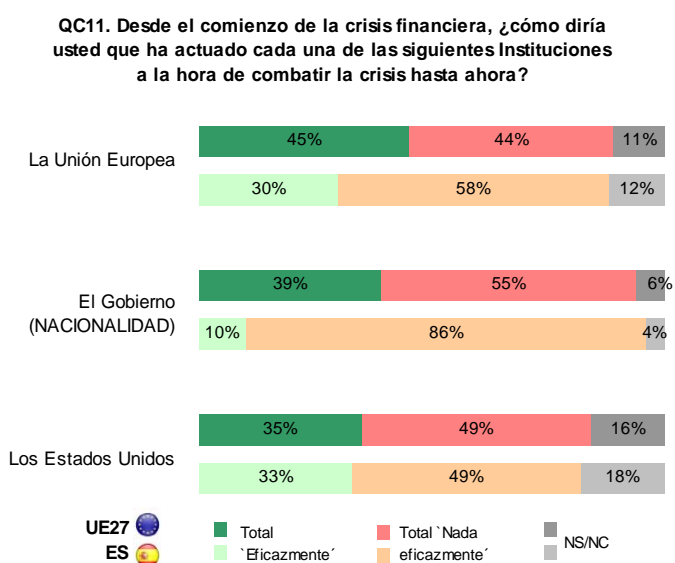
(50%).

Conviene recordar el gran peso que tienen en España las pequeñas y medianas empresas (el 97,7% de las empresas españolas tienen menos de 20 asalariados según el Directorio Central de Empresas) y cómo se ha endurecido la línea de crédito a las mismas en los últimos años.

En comparación con la opinión del conjunto de los ciudadanos de la UE se observa que **los españoles otorgan a estas medidas relacionadas con las empresas una importancia mucho mayor que el conjunto de la sociedad europea**. De hecho, la facilidad de acceso al crédito de las empresas no se encuentra dentro de las tres actuaciones más importantes para el conjunto de los ciudadanos europeos, pero sí lo hace el reducir la deuda y los déficits públicos (35%). Las otras dos medidas más valoradas por los ciudadanos de la Unión Europea en su conjunto (mejorar la formación profesional y la educación -47%- y hacer más fácil la creación de empresas -33%-) coinciden con las más valoradas por los españoles.

¿Quién actúa contra la crisis....?

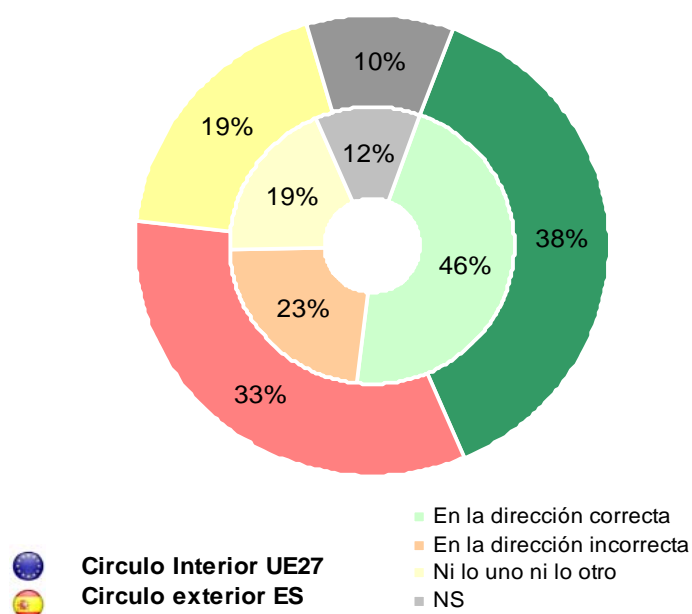
La institución más valorada por sus actuaciones para combatir la crisis financiera es la Unión Europea. Efectivamente, el 45% de los ciudadanos europeos califica como eficaz a esta institución frente a la crisis. En el caso concreto de los residentes en España, el gobierno de Estados Unidos y la UE tienen valoraciones muy semejantes en este sentido.



Destaca el hecho de que se confíe significativamente más en la Unión Europea o en Estados Unidos que en la gestión de la crisis que está realizando el Gobierno español: el 86% de los españoles le califica como ineficaz ante la crisis.

Muy relacionado con estos resultados están los obtenidos en la pregunta sobre si se cree que la Unión Europea va en la dirección correcta para salir de la crisis y hacer frente a los desafíos mundiales: casi la mitad de los españoles (46%) confía en la Unión Europea, opinando que va en la dirección correcta.

QB9. Conociendo las prioridades de la Unión Europea, ¿cree usted que la Unión Europea va en la dirección correcta o incorrecta para salir de la crisis y hacer frente a los nuevos desafíos mundiales?



Los países en los que hay una mayor proporción de ciudadanos que opinan que se va en la dirección correcta (más del 65%) son Polonia, Bélgica, Suecia y Eslovaquia.

Los países en los que más pesa el porcentaje de personas que creen que se va en la dirección incorrecta (peso superior al 30%) son Grecia, Reino Unido y la propia España.

4. CONFIANZA EN LAS INSTITUCIONES

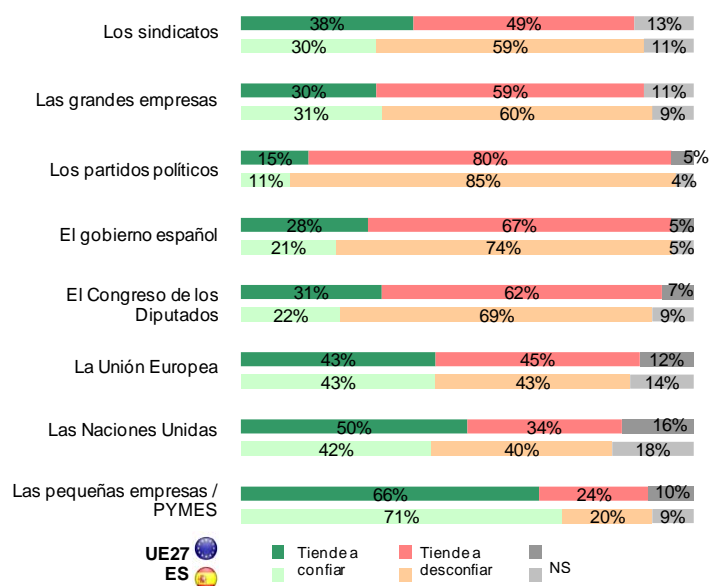
De los resultados anteriores se podría desprender que los españoles tienen una gran **confianza en las instituciones europeas como gestoras de la crisis**. Esta hipótesis quedaría confirmada con los resultados obtenidos en la siguiente pregunta sobre la confianza en las instituciones.

La Unión Europea es la institución pública en quien más confían los ciudadanos españoles: El 43% tiende a confiar en esta institución. Naciones Unidas es la siguiente institución pública que goza de mayor confianza (42%). Estos datos son especialmente significativos si se comparan con los de las instituciones públicas españolas: únicamente el 22% de los españoles confiaría en el Congreso de los diputados y el 21% lo hace en el gobierno español.

El **peor dato**, sin duda, lo obtienen los **partidos políticos**: el 85% de los españoles tiende a desconfiar de los mismos. Este dato está probablemente relacionado con el clima preelectoral que está viviendo el país, y tiene su reflejo también en los datos publicados en el barómetro del CIS: “la clase política y los partidos políticos” aparecen como el tercer problema más importante que existe en España.

El **dato más positivo corresponde a las instituciones privadas, principalmente la confianza depositada en las PYMES** (que como se ha visto son las principales artífices del tejido empresarial español). El 71% de los españoles tiende a confiar en las PYMES.

QA12b. ¿Y de las siguientes instituciones? Dígame por favor si tiende a confiar en ellas o si tiende a desconfiar de ellas.

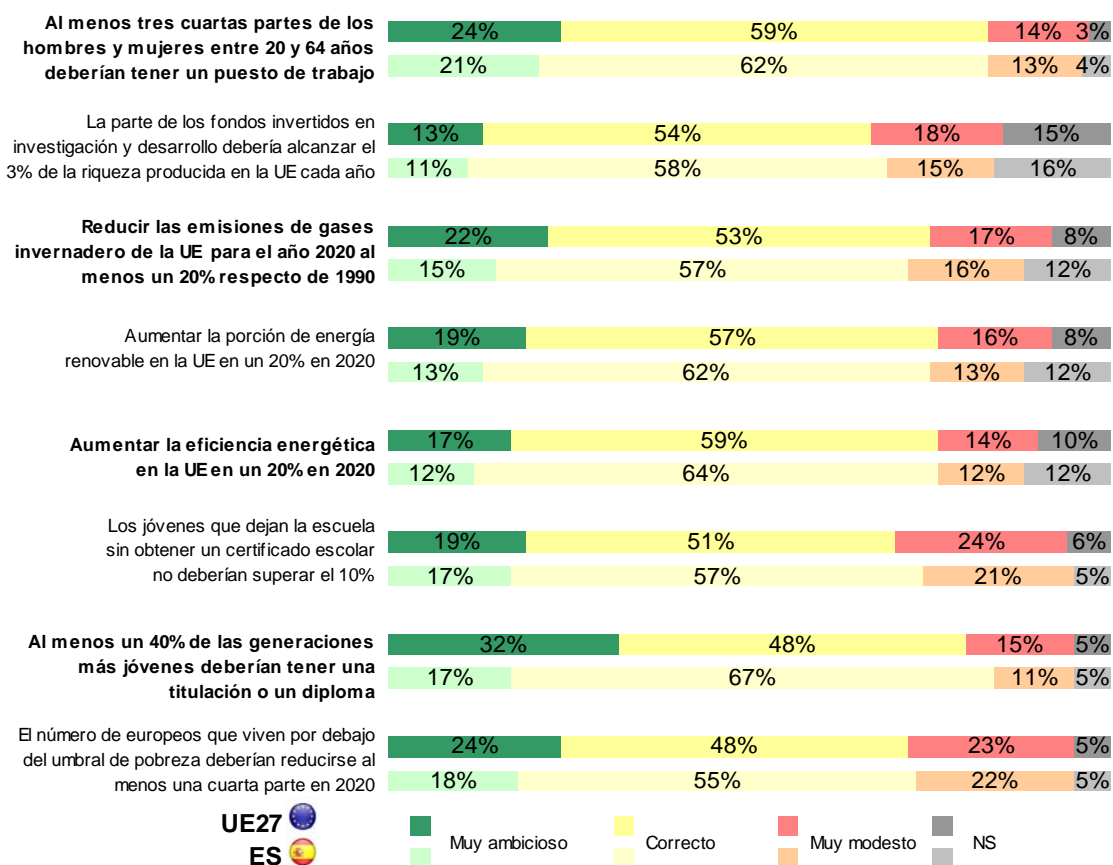


Por último, un breve apunte sobre la confianza **en los sindicatos**, que reciben un 30% de la confianza, este dato concuerda con el moderado apoyo a la huelga general convocada contra la reforma laboral en España el 29 de septiembre de 2010. La última medición a este respecto es de otoño de 2007, cuando se registraba un apoyo a los sindicatos en España del 48%.

5. LA UNIÓN EUROPEA Y SUS OBJETIVOS PARA EL 2020

Para finalizar, se analizan en este punto los objetivos que la Unión Europea se ha planteado **alcanzar en un plazo de 10 años (2020)**. Como conclusión general, destacar que todos ellos son calificados mayoritariamente como correctos; además, existen grandes coincidencias entre las opiniones de los españoles y las del conjunto de los ciudadanos de la Unión.

QB1. Pensando en cada uno de los siguientes objetivos a alcanzar en 2020 en la Unión Europea, ¿diría que son demasiado ambiciosos, correctos o demasiado modestos?



Una mayoría cercana al 60% de los entrevistados valora como “correctos” la totalidad de los “objetivos 2020” apuntados por la Unión Europea, tanto a escala española como europea.

Sin embargo, obtenemos las siguientes diferencias significativas:

- Como **“objetivo correcto”**, un 67% destaca que “al menos un 40% de las generaciones más jóvenes debería tener una titulación (lo que parece “excesivamente ambicioso” para un 32% de los entrevistados a nivel europeo).
- Como un **“objetivo demasiado ambicioso”** un 21% se refiere que “al menos $\frac{3}{4}$ partes de los hombres y mujeres entre 20 y 64 años debería tener un puesto de trabajo” (el 24% a nivel europeo).
- Como **“objetivos demasiado modestos”** el 22% menciona que “el número de europeos que vive por debajo del umbral de la pobreza debería reducirse al menos $\frac{1}{4}$ parte en 2020” (23% de los europeos); el 21% se refiere a “que los

jóvenes que dejan la escuela sin un certificado escolar no debería superar el 10%" (24% a nivel europeo).

Prioridades con respecto a estos objetivos:

Con respecto a la **innovación**, la mayoría de los ciudadanos españoles (41%) opina que la prioridad debería de ser dar **más apoyo financiero a la investigación**, mientras que en el conjunto de la Unión Europea se considera que habría que volver a centrar la investigación en nuevos desafíos como el **cambio climático** o la **eficiencia energética y de recursos** (38%).

En cuanto a **la gente joven**, tanto los ciudadanos españoles como los europeos en su conjunto (50%), opinan que **la prioridad debe ser darles trabajo** (en vez de animarles a estudiar en otro país de la Unión Europea o mejorar la calidad de los servicios educativos).

Preguntados acerca de **Internet**, los ciudadanos españoles piensan que la prioridad de la Unión Europea debería de ser **ampliar el acceso a la banda ancha a todos los ciudadanos europeos** (38%). Otros temas relacionados con Internet como desarrollar más servicios para los ciudadanos o aumentar la confianza de los consumidores en el comercio electrónico no parecen tan prioritarios. El orden de prioridades coincide con el del conjunto de los ciudadanos europeos.

Las opiniones sobre las acciones que deberían llevarse a cabo con respecto a la **energía** están bastante repartidas: 33% de los españoles opina que habría que promover las fuentes de **energía renovable**, el 32% apoyar financieramente a las PYMES y los hogares para lograr un **consumo energético más eficiente**, y el 28% **reducir las emisiones de CO2**.

En la **industria**, la opción que aparece como prioritaria para los españoles es cambiar las normas para **hacer más fácil crear y gestionar un negocio, especialmente PYMES** (40%). **Ésta también es la opción más valorada por el conjunto de la ciudadanía europea.**

En lo relativo a los **puestos de trabajo y la formación**, españoles y europeos coinciden en que la prioridad es **promover las oportunidades de educación y formación** para todos aquellos en edad de trabajar -formación permanente- (el 44% en el caso de los españoles y el 41% en el conjunto de la Unión Europea).

Las prioridades en lo concerniente a la pobreza aparecen muy repartidas: 35% opina que habría que proporcionar a los más vulnerables educación, formación y oportunidades de empleo innovadoras; el 33% que habría que asegurar la sostenibilidad de la protección social y los sistemas de pensiones y un mejor acceso a los sistemas de salud; y el 29% que habría que luchar contra la discriminación y ayudar a los grupos en riesgo de exclusión.

METODOLOGÍA

Entre los días 11 de noviembre y 1 de diciembre de 2010, TNS Opinion & Social, un consorcio creado entre Taylor Nelson Sofres y TNS Opinión, llevó a cabo la ola 74 del EUROBARÓMETRO ESTÁNDAR, en respuesta al encargo de la Comisión Europea, de su Dirección General para la Comunicación, “Investigación y Redacción de Discursos”.

El EUROBARÓMETRO 74 cubre la población residente de todas las nacionalidades, de todos los estados miembros de la Unión Europea, de quince y más años. Además el EUROBARÓMETRO 74 se ha llevado a cabo en cuatro países candidatos (Croacia, Turquía, la ex-república Yugoslava de Macedonia e Islandia) y en la comunidad turco-chipriota. En estos países el estudio cubre a toda la población nacional y también la de ciudadanos del resto de estados miembros residentes en ese país siempre y cuando tenga un manejo suficiente del idioma como para responder al cuestionario.

El diseño de la muestra en todos los países es polietápico estratificado con selección aleatoria del individuo final a entrevistar. En cada país se utilizan un número de puntos de sondeo proporcional al tamaño de su población y distribuido de acuerdo a la densidad de la misma según zonas.

Los puntos de sondeo se seleccionaron sistemáticamente desde cada una de nuestras unidades regionales, una vez estratificados por unidades según tipo de hábitat. Así representan el conjunto del territorio a nivel de EUROSTAT NUTS II (o similar) y de acuerdo con la distribución de la población residente de sus respectivas nacionalidades atendiendo a áreas metropolitanas, urbanas y rurales.

En cada uno de los puntos de sondeo seleccionados se determina una dirección de partida de manera aleatoria. El resto de direcciones (cada n domicilios) se seleccionaron por los procedimientos habituales de ruta aleatoria, desde esta dirección inicial.

Finalmente en cada hogar, los entrevistados se seleccionaban de manera aleatoria siguiendo el criterio de “la regla del próximo cumpleaños del hogar”. Todos los entrevistadores llevaron a cabo entrevistas domiciliarias *cara a cara* en el idioma nacional, en nuestro caso el entrevistador disponía también de una versión en catalán. Los datos se recogieron utilizando tecnología CAPI, es decir, entrevistas asistidas por ordenador, en los países en que esta tecnología estaba disponible; así fue el caso de España.

ABREVIATURAS	PAÍSES	INSTITUTO	Nº ENTREVISTAS	FECHAS DE CAMPO		POBLACIÓN 15 y más años
BE	Belgium	TNS Dimarso	1.003	11/11/2010	01/12/2010	8.866.411
BG	Bulgaria	TNS BBSS	1.000	12/11/2010	22/11/2010	6.584.957
CZ	Czech Rep.	TNS Aisa	1.024	12/11/2010	25/11/2010	8.987.535
DK	Denmark	TNS Gallup DK	1.049	11/11/2010	27/11/2010	4.533.420
DE	Germany	TNS Infratest	1.609	12/11/2010	28/11/2010	64.545.601
EE	Estonia	Emor	1.000	12/11/2010	29/11/2010	916.000
IE	Ireland	MRBI	1.007	11/11/2010	25/11/2010	3.375.399
EL	Greece	TNS ICAP	1.000	11/11/2010	25/11/2010	8.693.566
ES	Spain	TNS Demoscopia	1.001	15/11/2010	28/11/2010	39.035.867
FR	France	TNS Sofres	1.036	12/11/2010	29/11/2010	47.620.942
IT	Italy	TNS Infratest	1.019	12/11/2010	24/11/2010	51.252.247
CY	Rep. of Cyprus	Synovate	504	11/11/2010	28/11/2010	651.400
LV	Latvia	TNS Latvia	1.003	12/11/2010	28/11/2010	1.448.719
LT	Lithuania	TNS Gallup Lithuania	1.005	12/11/2010	28/11/2010	2.849.359
LU	Luxembourg	TNS ILReS	513	11/11/2010	27/11/2010	404.907
HU	Hungary	TNS Hungary	1.031	12/11/2010	28/11/2010	8.320.614
MT	Malta	MISCO	500	12/11/2010	27/11/2010	335.476
NL	Netherlands	TNS NIPO	1.040	12/11/2010	27/11/2010	13.288.200
AT	Austria	Österreichisches Gallup-Institut	1.000	11/11/2010	28/11/2010	6.973.277
PL	Poland	TNS OBOP	1.000	12/11/2010	28/11/2010	32.306.436
PT	Portugal	TNS EUROTESTE	1.018	19/11/2010	29/11/2010	8.080.915
RO	Romania	TNS CSOP	1.001	12/11/2010	25/11/2010	18.246.731
SI	Slovenia	RM PLUS	1.004	11/11/2010	28/11/2010	1.748.308
SK	Slovakia	TNS AISA SK	1.031	12/11/2010	28/11/2010	4.549.954
FI	Finland	TNS Gallup Oy	1.005	11/11/2010	29/11/2010	4.412.321
SE	Sweden	TNS GALLUP	1.020	12/11/2010	30/11/2010	7.723.931
UK	United Kingdom	TNS UK	1.300	12/11/2010	30/11/2010	51.081.866
TOTAL EU27			26.723	11/11/2010	01/12/2010	406.834.359
IS	Iceland	Capacent	501	12/11/2010	29/11/2010	252.277
CY(tcc)	Turkish Cypriot Community	Kadem	500	12/11/2010	28/11/2010	143.226
HR	Croatia	Puls	1.000	12/11/2010	28/11/2010	3.749.400
TR	Turkey	TNS PIAR	1.000	11/11/2010	29/11/2010	52.728.513
MK	Former Yugoslav Rep. of Macedonia	TNS Brima	1.056	13/11/2010	21/11/2010	1.678.404
TOTAL			30.780	11/11/2010	01/12/2010	465.386.179

Para cada país se ha establecido la correspondiente relación entre la muestra y el universo. La descripción del universo se conoció a partir de los datos de población que recoge EUROSTAT o bien de las oficinas estadísticas nacionales de cada país. Para todos los países investigados se elaboró un procedimiento de ponderación de datos basado en esta comparación. En todos los países consultados, sexo, edad, región y tamaño de hábitat se consideraban como variables para dicho proceso de ponderación. Para los ajustes internacionales (p.e. medias europeas), TNS aplica las cifras oficiales de población publicadas por EUROSTAT. Las cifras totales de población para considerar en este trabajo de ponderación se listan a continuación.

Estamos, no obstante, en la obligación de recordar al lector que los resultados de este estudio son estimaciones. La validez de las comparaciones que se establezcan desde las mismas dependerá del tamaño de la muestra que soporta el dato porcentual de que partimos. Con muestras de alrededor de 1.000 entrevistas los porcentajes varían entre los siguientes márgenes de confianza.

Porcentajes Observados	10% o 90%	20% o 80%	30% o 70%	40% o 60%	50%
Márgenes de confianza	± 1.9 puntos	± 2.5 puntos	± 2.7 puntos	± 3.0 puntos	± 3.1 puntos

CUESTIONARIO

A número de estudio TNS Demoscopia

(101-105)

--	--	--	--	--

EB74.1 A

B código del país

(106-107)

--	--

EB74.1 B

C número de estudio

(108-110)

--	--	--

EB74.1 C

D número de entrevista

(111-116)

--	--	--	--	--	--

EB74.1 D

E Split ballot

(117)

A
B

1

2

EB73.5 E

PREGUNTAR ITEM 28 SOLO EN TURQUÍA

PREGUNTAR ITEM 29 SOLO EN CROACIA

PREGUNTAR ITEM 30 SOLO EN LA COMUNIDAD TURCO CHIPRIOTA

PREGUNTAR ITEM 31 SOLO EN LA ANTIGUA REPÚBLICA YUGOSLAVA DE MACEDONIA

PREGUNTAR ITEM 32 SÓLO EN ISLANDIA

Q1 ¿De qué nacionalidad es usted? ¿Puede indicar de qué país o países es usted?

(RESPUESTA MÚLTIPLE)

(138-171)

Bélgica
Dinamarca
Alemania
Grecia
España
Francia

1,

2,

3,

4,

5,

6,

Irlanda	7,
Italia	8,
Luxemburgo	9,
Países Bajos	10,
Portugal	11,
Reino Unido (Gran Bretaña, Irlanda del Norte)	12,
Austria	13,
Suecia	14,
Finlandia	15,
República de Chipre	16,
República Checa	17,
Estonia	18,
Hungría	19,
Letonia	20,
Lituania	21,
Malta	22,
Polonia	23,
Eslovaquia	24,
Eslovenia	25,
Bulgaria	26,
Rumania	27,
	28,
	29,
	30,
	31,
	32,
Otros países	33,
NS	34,

EB74.1 Q1 TREND MODIFIED

SI ES OTRO O NO SABE ENTONCES FIN DE LA ENTREVISTA

QA1 En general, ¿diría Vd. que está muy satisfecho/a, más bien satisfecho/a, no muy satisfecho/a o nada satisfecho/a con el tipo de vida que lleva?

(LEER)

(172)

Muy satisfecho/a	1
Más bien satisfecho/a	2
No muy satisfecho/a	3
Nada satisfecho/a	4
NS	5

EB73.5 QA1

QA2 Cuando usted queda con amigos o familiares, ¿diría que discute frecuentemente, ocasionalmente o nunca sobre...?

UNA RESPUESTA POR LÍNEA

	LEER	Frecuentem ente	Ocasionalme nte	Nunca	NS
--	------	--------------------	--------------------	-------	----

(173)	1	Asuntos de política nacional	1	2	3	4
(174)	2	Asuntos de política europea	1	2	3	4
(175)	3	Asuntos de política local	1	2	3	4

EB73.4 QA2

--

QA3	Cuando Vd. está firmemente convencido de una cosa, ¿trata de convencer a sus amigos, familiares o compañeros de trabajo para que compartan su misma opinión? Si es así, ¿esto ocurre muy a menudo, de vez en cuando, raras veces o nunca?
-----	---

LEER

	(176)
Muy a menudo	1
De vez en cuando	2
Raras veces	3
Nunca	4
NS	5

EB73.4 QA3

NO PREGUNTAR QA4a EN CY (tcc) - CY (tcc) IR A QA4b

QA4 a	¿Como calificaría la situación actual en cada uno de los siguientes ámbitos?
----------	--

(MOSTRAR TARJETA CON ESCALA - UNA RESPUESTA POR LÍNEA)

	(LEER)	Muy buena	Más bien buena	Más bien mala	Muy mala	NS
--	--------	-----------	-------------------	------------------	----------	----

(177)	1	La situación económica en (NUESTRO PAÍS)	1	2	3	4	5
(178)	2	La situación de la economía europea	1	2	3	4	5
(179)	3	La situación de la economía mundial	1	2	3	4	5
(180)	4	Su situación laboral personal	1	2	3	4	5
(181)	5	La situación financiera de su hogar	1	2	3	4	5
(182)	6	La situación del empleo en (NUESTRO PAÍS)	1	2	3	4	5

EB73.5 QA2 (1+4-6) + EB73.4 QA4a (2-3) TREND MODIFIED

PREGUNTAR QA4b SÓLO EN CY (tcc) - RESTO IR A QA5a

QA4 b	
----------	--

--

--	--	--	--	--	--	--

(183)	1		1	2	3	4	5
(184)	2		1	2	3	4	5
(185)	3		1	2	3	4	5
(186)	4		1	2	3	4	5
(187)	5		1	2	3	4	5
(188)	6		1	2	3	4	5

EB73.4 QA4b TREND MODIFIED

NO PREGUNTAR QA5a en CY(tcc) - CY(tcc) IR A QA5b

--

QA5 a	¿Cuáles son sus expectativas para los próximos 12 meses: los próximos 12 meses serán mejores, peores o iguales en cuanto a...?
----------	--

(UNA RESPUESTA POR LÍNEA)

	(LEER)	Mejor	Peor	Igual	NS
--	--------	-------	------	-------	----

(189)	1	Su vida en general	1	2	3	4
(190)	2	La situación económica en (NUESTRO PAÍS)	1	2	3	4
(191)	3	La situación financiera de su hogar	1	2	3	4
(192)	4	La situación del empleo en (NUESTRO PAÍS)	1	2	3	4
(193)	5	Su situación laboral personal	1	2	3	4
(194)	6	La situación económica en la UE	1	2	3	4
(195)	7	La situación de la economía mundial	1	2	3	4

EB73.5 QA3 (1-5) + EB73.4 QA6a (6-7) TREND MODIFIED

PREGUNTAR QA5b SÓLO EN CY (tcc) - RESTO IR A QA6a1

QA5 b	
----------	--

(196)	1		1	2	3	4
	2		1	2	3	4
(197)						
	3		1	2	3	4
(198)						
	4		1	2	3	4
(199)						
(200)	5		1	2	3	4
	6		1	2	3	4
(201)						
	7		1	2	3	4
(202)						

EB73.4 QA6b TREND MODIFIED

NO PREGUNTAR QA6a1 Y QA7a1 en CY (tcc) - CY (tcc) IR A QA6b1 - PREGUNTAR QA6a1 y QA7a1 SOLO A SPLIT A - SPLIT B IR A QA6a2

QA6 a1	¿Cuáles cree Vd. que son los dos temas más importantes que (NUESTRO PAÍS) está afrontando?
-----------	--

(MOSTRAR TARJETA – LEER – MÁXIMO 2 RESPUESTAS)

	(203-219)
La delincuencia	1,
La situación económica	2,
La subida de los precios / la inflación	3,
Los impuestos	4,
El desempleo	5,
El terrorismo	6,
Defensa / asuntos exteriores	7,
La vivienda	8,
La inmigración	9,
El sistema de salud	10,
El sistema educativo	11,
Las pensiones	12,
El medio ambiente	13,
La energía	14,
Otro (ESPONTÁNEO)	15,
Ninguno (ESPONTÁNEO)	16,

NS

17,

EB73.4 QA7a TREND MODIFIED (SPLIT ADDED)

QA7a1	Y personalmente, ¿Cuáles son las dos cuestiones a las que usted se está enfrentando en este momento?
-------	--

(MOSTRAR TARJETA – LEER – MÁXIMO 2 RESPUESTAS)

(220-236)

La delincuencia	1,
La situación económica	2,
La subida de los precios / la inflación	3,
Los impuestos	4,
El desempleo	5,
El terrorismo	6,
Defensa / asuntos exteriores	7,
La vivienda	8,
La inmigración	9,
El sistema de salud	10,
El sistema educativo	11,
Las pensiones	12,
El medio ambiente	13,
La energía	14,
Otro (ESPONTÁNEO)	15,
Ninguno (ESPONTÁNEO)	16,
NS	17,

EB73.4 QA8a TREND MODIFIED (SPLIT ADDED)

NO PREGUNTAR QA6a2 Y QA7a2 EN CY (tcc) - CY (tcc) IR A QA6b1 - PREGUNTAR QA6a2 Y QA7a2 SÓLO A SPLIT B - SPLIT A IR A QA8

QA6a2	¿Cuáles cree usted que son los dos temas más importantes que (NUESTRO PAÍS) está afrontando en este momento?
-------	--

(MOSTRAR TARJETA - LEER - MAX. 2 RESPUESTAS)

(237-254)

La delincuencia	1,
La situación económica	2,
La subida de los precios / la inflación	3,
Los impuestos	4,
El desempleo	5,
El terrorismo	6,
La influencia exterior de (NUESTRO PAÍS)	7,
La deuda del Estado	8,
La inmigración	9,
El sistema de salud	10,
El sistema educativo	11,
Las pensiones	12,
El medio ambiente	13,

El suministro energético	14,
El cambio climático	15,
Otro (ESPONTÁNEO)	16,
Ninguno (ESPONTÁNEO)	17,
NS	18,

NEW

--

QA7 a2	Y personalmente, ¿Cuáles son las dos cuestiones más importantes a las que usted se está enfrentando en la actualidad?
-----------	---

(MOSTRAR TARJETA - LEER - MÁX. DOS RESPUESTAS)

(255-272)

La delincuencia	1,
La situación económica	2,
La subida de los precios / la inflación	3,
Los impuestos	4,
El desempleo	5,
El terrorismo	6,
La influencia exterior de (NUESTRO PAÍS)	7,
La deuda privada	8,
La inmigración	9,
El sistema de salud	10,
El sistema educativo	11,
Las pensiones	12,
El medio ambiente	13,
Los costes energéticos	14,
El cambio climático	15,
Otro (ESPONTÁNEO)	16,
Ninguno (ESPONTÁNEO)	17,
NS	18,

NEW

PREGUNTAR QA6b1 Y QA7b1 SÓLO EN CY (tcc) - RESTO IR A QA8 - PREGUNTAR QA6b1 Y QA7b1 SÓLO A SPLIT A - SPLIT B IR A QA6b2

--

QA6
b1

--

(273-289)

	1,
	2,
	3,
	4,
	5,
	6,
	7,

8,
9,
10,
11,
12,
13,
14,
15,
16,
17,

EB73.4 QA7b TREND MODIFIED (SPLIT ADDED)

QA7 b1	
-----------	--

(290-306)

1,
2,
3,
4,
5,
6,
7,
8,
9,
10,
11,
12,
13,
14,
15,
16,
17,

EB73.4 QA8b TREND MODIFIED (SPLIT ADDED)

PREGUNTAR QA6b2 Y QA7b2 SÓLO EN CY (tcc) - RESTO IR A QA8 - PREGUNTAR QA6b2 Y QA7b2 SÓLO A SPLIT B - SPLIT A IR A QA8

QA6 b2	
-----------	--

(307-324)

1,
2,
3,

(343-360)

La delincuencia	1,
La situación económica	2,
La subida de los precios / la inflación	3,
Los impuestos	4,
El desempleo	5,
El terrorismo	6,
La influencia de la Unión Europea en el mundo	7,
El estado de las finanzas públicas de los Estados Miembros	8,
La inmigración	9,
El sistema de salud	10,
El sistema educativo	11,
Las pensiones	12,
El medio ambiente	13,
El suministro energético	14,
El cambio climático	15,
Otro (ESPONTÁNEO)	16,
Ninguno (ESPONTÁNEO)	17,
NS	18,

NEW

PREGUNTAR QA9a Y QA10a SÓLO EN IS, MK, TR Y HR - CY (tcc) IR A QA9b - EU27 IR A QA10c

QA9
a

--

(361)

	1
	2
	3
	4

EB73.4 QA9b

QA1
0a

--

(362)

	1
	2
	3

EB73.4 QA10b

PREGUNTAR QA9b Y QA10b SÓLO EN CY (tcc) - EU27 IR A QA10c - RESTO IR A QA11a

QA9
b

--

(363)

	1
	2
	3
	4

EB73.4 QA9c

QA1 0b	
-----------	--

(364)

	1
	2
	3

EB73.4 QA10c

PREGUNTAR QA10c SÓLO EN EU27 - CY (tcc) IR A QA11b - OTROS IR A QA11a

QA1 0c	Teniendo todo en cuenta, ¿diría Vd. que (NUESTRO PAÍS) se ha beneficiado o no de su pertenencia a la Unión Europea?
-----------	---

(365)

Se ha beneficiado	1
No se ha beneficiado	2
NS	3

EB73.4 QA10a

NO PREGUNTAR QA11a EN CY(tcc) - CY(tcc) IR A QA11b

QA1 1a	En este momento, en general, ¿diría usted que las cosas van por buen camino o por mal camino...?
-----------	--

(UNA RESPUESTA POR LÍNEA)

	(LEER)	Las cosas van por buen camino	Las cosas van por mal camino	Ni una cosa ni la otra (ESPONTÁNEO)	NS
--	--------	--	------------------------------------	---	----

(366)	1	En (NUESTRO PAÍS)	1	2	3	4
(367)	2	En la Unión Europea	1	2	3	4

EB73.4 QA13a TREND MODIFIED

PREGUNTAR QA11b SÓLO EN CY (tcc) - RESTO IR A QA12a

QA1 1b	
-----------	--

--

--	--	--	--	--	--

(368)	1		1	2	3	4
(369)	2		1	2	3	4

EB73.4 QA13b TREND MODIFIED

A TODOS

--

QA1 2a	Quisiera preguntarle acerca del grado de confianza que le inspiran ciertas instituciones. Para cada una de las siguientes instituciones, dígame por favor si Vd. tiende a confiar en ella o si tiende a desconfiar de ella.
-----------	---

(UNA RESPUESTA POR LÍNEA)

	(LEER)	Tiende a confiar	Tiende a desconfiar	NS
--	--------	---------------------	------------------------	----

(370)	1	La prensa	1	2	3
(371)	2	La radio	1	2	3
(372)	3	La televisión	1	2	3
(373)	4	Internet	1	2	3
(374)	5	La justicia / El sistema judicial (NACIONALIDAD)	1	2	3
(375)	6	La policía	1	2	3
(376)	7	Las fuerzas armadas	1	2	3
(377)	8	Las instituciones religiosas	1	2	3

EB72.4 QA10 (ítems 1-5, 7) + EB69.2 QA12 (ítem 6) + EB68.1 QA8 (ítem 8) TREND MODIFIED
--

--

QA1 2b	¿Y de las siguientes instituciones? Dígame por favor si tiende a confiar en ellas o si tiende a desconfiar de ellas.
-----------	--

UNA RESPUESTA POR LÍNEA

	(LEER)	Tiende a confiar	Tiende a desconfiar	NS
--	--------	---------------------	------------------------	----

(378)	1	Los sindicatos	1	2	3
(379)	2	Las grandes empresas	1	2	3
(380)	3	Los partidos políticos	1	2	3
(381)	4	El Gobierno (NACIONALIDAD)	1	2	3

(382)	5	EI (PARLAMENTO NACIONAL)	1	2	3
(383)	6	La Unión Europea	1	2	3
(384)	7	Las Naciones Unidas	1	2	3
(385)	8	Las pequeñas empresas / PYMES	1	2	3

EB73.4 QA14 (items 3-7) + EB68.1 QA8 (item 1) + EB64.2 QA7 (item 2) TREND MODIFIED

--

QA1 3	En general, ¿le transmite la Unión Europea a Vd., personalmente, una imagen muy positiva, bastante positiva, neutral, bastante negativa o muy negativa?
----------	---

(UNA SOLA RESPUESTA)

	(386)
Muy positiva	1
Bastante positiva	2
Neutral	3
Bastante negativa	4
Muy negativa	5
NS	6

EB73.4 QA15

--

QA1 4	¿Qué significa para Vd., personalmente, la Unión Europea?
----------	---

(MOSTRAR TARJETA– LEER – ROTAR DE ARRIBA ABAJO Y DE ABAJO A ARRIBA – POSIBLE RESPUESTA MÚLTIPLE)

	(387-402)
Paz	1,
Prosperidad económica	2,
Democracia	3,
Protección social	4,
Libertad para viajar, estudiar y trabajar en cualquier lugar de la Unión Europea	5,
Diversidad cultural	6,
Voz más fuerte en el mundo	7,
Euro	8,
Desempleo	9,
Burocracia	10,
Gasto innecesario de dinero	11,
Pérdida de nuestra identidad cultural	12,
Más criminalidad	13,
Fronteras externas sin suficiente control	14,
Otro (ESPONTÁNEO)	15,
NS	16,

EB73.4 QA16

--

QA1 5	Para cada una de las palabras siguientes, dígame si describe muy bien, bastante bien, bastante mal o muy mal la idea que usted tiene de la Unión Europea
----------	--

(MOSTRAR TARJETA CON ESCALA - UNA RESPUESTA POR LÍNEA)

	LEER	Describe muy bien	Describe bastante bien	Describe bastante mal	Describe muy mal	NS
--	------	----------------------	------------------------------	--------------------------	---------------------	----

(403)	1	Moderna	1	2	3	4	5
(404)	2	Democrática	1	2	3	4	5
(405)	3	Protectora	1	2	3	4	5
(406)	4	Ineficaz	1	2	3	4	5
(407)	5	Tecnocrática	1	2	3	4	5

EB70.1 QD15 TREND MODIFIED

QA1 6	¿Ha oído Vd. hablar alguna vez de...?
----------	---------------------------------------

	(LEER)	Sí	No	NS
--	--------	----	----	----

(408)	1	El Parlamento Europeo	1	2	3
(409)	2	La Comisión Europea	1	2	3
(410)	3	El Consejo de la Unión Europea	1	2	3
(411)	4	El Banco Central Europeo	1	2	3

EB73.4 QA17 TREND MODIFIED

QA1 7	Para cada uno de los siguientes organismos europeos, por favor, dígame si Vd. tiende a confiar o tiende a desconfiar en ellos.
----------	--

(UNA RESPUESTA POR LÍNEA)

	(LEER)	Tiende a confiar	Tiende a desconfiar	NS
--	--------	---------------------	------------------------	----

(412)	1	El Parlamento Europeo	1	2	3
(413)	2	La Comisión Europea	1	2	3
(414)	3	El Consejo de la Unión Europea	1	2	3
(415)	4	El Banco Central Europeo	1	2	3

EB73.4 QA18 TREND MODIFIED

--

QA1 8	Para cada una de las siguientes frases relacionadas con la Unión Europea, ¿podría decirme si cree que es verdadera o falsa?
----------	---

(UNA RESPUESTA POR LÍNEA)

	(LEER - ROTAR)	Verdadera	Falsa	NS
--	----------------	-----------	-------	----

(416)	1	La Unión Europea está integrada en la actualidad por 27 Estados miembros	1	2	3
(417)	2	Los miembros del Parlamento europeo son elegidos directamente por los ciudadanos de cada Estado Miembro	1	2	3
(418)	3	Suiza es miembro de la Unión Europea	1	2	3

EB73.4 QA19 TREND MODIFIED

QA1 9	¿Qué opina sobre cada una de las siguientes afirmaciones? Por favor, dígame si está Vd. a favor o en contra de cada una de las siguientes frases.
----------	---

(UNA RESPUESTA POR LÍNEA)

	(LEER - ROTAR)	A favor	En contra	NS	
(419)	1	Una unión económica y monetaria europea con una sola moneda, el Euro	1	2	3
(420)	2	Una política exterior común de los 27 países miembros de la Unión Europea	1	2	3
(421)	3	Ampliaciones adicionales de la Unión Europea para incluir otros países en los próximos años	1	2	3
(422)	4	Una política de seguridad y defensa común entre los países miembros de la Unión Europea	1	2	3

EB73.4 QA20 (items 1-3) + EB70.1 QA27 (item 4) TREND MODIFIED

QA2 0	Para cada uno de los siguientes países y territorios, por favor, dígame si ¿estaría usted a favor o en contra de que formasen, en el futuro, parte de la Unión Europea?
----------	---

(UNA RESPUESTA POR LÍNEA)

		(LEER - ROTAR)	A favor	En contra	NS
(423)	1	Bosnia Herzegovina	1	2	3
(424)	2	Serbia	1	2	3
(425)	3	Montenegro	1	2	3
(426)	4	Kósovo	1	2	3
(427)	5	Antigua República Yugoslava de Macedonia	1	2	3
(428)	6	Croacia	1	2	3
(429)	7	Albania	1	2	3
(430)	8	Turquía	1	2	3
(431)	9	Ucrania	1	2	3
(432)	10	Suiza	1	2	3
(433)	11	Noruega	1	2	3
(434)	12	Islandia	1	2	3

EB69.2 QA44

QA2 1	En los últimos años la integración europea se ha estado centrando en varios asuntos. En su opinión, ¿qué asuntos deberían resaltarse por las instituciones europeas en los próximos años, para reforzar la Unión Europea en el futuro?
----------	--

(MOSTRAR TARJETA - LEER - ROTAR - MÁX. 5 RESPUESTAS)

(435-455)

El mercado único	1,
La política cultural	2,
La política exterior	3,
La política de defensa	4,
La política de inmigración	5,
La política educativa	6,
La política de medio ambiente	7,
La política energética	8,
La política de desarrollo regional	9,
La política de investigación científica	10,
La política sanitaria	11,
La política social	12,
La lucha contra la delincuencia	13,
La lucha contra el cambio climático	14,
La política de transportes	15,
La protección al consumidor	16,
Los derechos fundamentales de los ciudadanos de la Unión Europea	17,
La política económica y monetaria	18,
Otro (ESPONTÁNEO)	19,
Ninguno (ESPONTÁNEO)	20,
NS	21,

EB73.4 QA21 TREND MODIFIED

PREGUNTAR QA22 y QA23 SÓLO EN EU27 - OTROS PASAR A QA24a

QA2 2	Para cada uno de los siguientes temas ¿cree Vd. que las decisiones debería tomarlas el Gobierno (NACIONALIDAD) o que deberían ser tomadas de manera conjunta en el seno de la Unión Europea?
----------	--

UNA RESPUESTA POR LÍNEA

	(LEER – ROTAR)	El Gobierno (NACIONALIDAD)	De manera conjunta en el seno de la Unión Europea	NS
--	----------------	-------------------------------	--	----

(456)	1	La lucha contra la inseguridad / delincuencia	1	2	3
(457)	2	Los impuestos	1	2	3
(458)	3	La lucha contra el desempleo	1	2	3
(459)	4	La lucha contra el terrorismo	1	2	3
(460)	5	La defensa y los asuntos exteriores	1	2	3
(461)	6	La inmigración	1	2	3
(462)	7	El sistema educativo	1	2	3

(463)	8	Las pensiones	1	2	3
(464)	9	La protección del medio ambiente	1	2	3

EB73.4 QA22

QA2 3	Para cada uno de los siguientes temas ¿cree Vd. que las decisiones debería tomarlas el Gobierno (NACIONALIDAD) o que deberían ser tomadas de manera conjunta en el seno de la Unión Europea?				
----------	--	--	--	--	--

UNA RESPUESTA POR LÍNEA

	(LEER - ROTAR)	El Gobierno (NACIONALI DAD)	De manera conjunta en el seno de la Unión Europea	NS
--	----------------	-----------------------------------	--	----

(465)	1	Sanidad	1	2	3
(466)	2	La política agraria y de la pesca	1	2	3
(467)	3	La protección de los consumidores	1	2	3
(468)	4	La investigación científica y tecnológica	1	2	3
(469)	5	El apoyo a las regiones que tienen dificultades económicas	1	2	3
(470)	6	La energía	1	2	3
(471)	7	El transporte	1	2	3
(472)	8	La lucha contra la inflación	1	2	3
(473)	9	El crecimiento económico	1	2	3
(474)	10	Afrontar la deuda pública	1	2	3
(475)	11	La reforma y supervisión del sector financiero	1	2	3

EB73.4 QA23 TREND MODIFIED

NO PREGUNTAR QA24a EN CY(tcc) - CY(tcc) IR A QA24b

QA2 4a	¿Tiende usted a estar de acuerdo o en desacuerdo con las siguientes afirmaciones?				
-----------	---	--	--	--	--

UNA RESPUESTA POR LÍNEA

	(LEER)	A estar de acuerdo	A estar en desacuerdo	NS
--	--------	-----------------------	--------------------------	----

(476)	1	Entiendo cómo funciona la Unión Europea	1	2	3
(477)	2	Los intereses de (NUESTRO PAÍS) se tienen en cuenta en la Unión Europea	1	2	3
(478)	3	Me siento más seguro/a porque (NUESTRO PAÍS) es un miembro de la Unión Europea	1	2	3
(479)	4	Mi voz cuenta en la Unión Europea	1	2	3
(480)	5	Mi voz cuenta en (NUESTRO PAÍS)	1	2	3
(481)	6	La voz de la Unión Europea cuenta en el mundo	1	2	3

EB73.4 QA25 (items 1-2) + EB71.3 QA12a (items 4-5) + EB69.2 QA15a (item 3) TREND MODIFIED

PREGUNTAR QA24b SÓLO EN CY (tcc) - RESTO IR A QA25

QA2
4b

--	--	--	--	--

(482)
(483)
(484)
(485)

1		1	2	3
2		1	2	3
3		1	2	3
4		1	2	3

EB73.4 QA25 (item 1) + EB71.3 QA12b (items 2-4) TREND MODIFIED

PREGUNTAR QA25 SOLO EN UE27 - OTROS IR A QA26

QA2
5 ¿Diría que usted es muy optimista, bastante optimista, bastante pesimista o muy pesimista sobre el futuro de la Unión Europea?

(UNA SOLA RESPUESTA)

(486)

Muy optimista	1
Bastante optimista	2
Bastante pesimista	3
Muy pesimista	4
NS	5

EB73.4 QA26

A TODOS

QA2
6 De la siguiente lista, ¿cuáles son, para usted, los tres valores más importantes?

(MOSTRAR TARJETA - LEER - MÁXIMO 3 RESPUESTAS)

(487-500)

El estado de derecho	1,
El respeto a la vida humana	2,
Los derechos humanos	3,
Las libertades individuales	4,
La democracia	5,
Paz	6,

La igualdad	7,
La solidaridad	8,
La tolerancia	9,
La religión	10,
La realización personal	11,
El respeto por otras culturas	12,
Ninguna de estas (ESPONTANEO)	13,
NS	14,

EB72.4 QD7

--

QA2 7	¿Cuáles de los siguientes son los tres valores que representan mejor a la Unión Europea?
----------	--

(MOSTRAR TARJETA - LEER - MÁXIMO 3 RESPUESTAS)

(501-514)

El estado de derecho	1,
El respeto a la vida humana	2,
Los derechos humanos	3,
Las libertades individuales	4,
La democracia	5,
Paz	6,
La igualdad	7,
La solidaridad	8,
La tolerancia	9,
La religión	10,
La realización personal	11,
El respeto por otras culturas	12,
Ninguna de estas (ESPONTANEO)	13,
NS	14,

EB72.4 QD8

EUROPA 2020

Para salir de la crisis financiera y económica y hacer frente a los nuevos desafíos mundiales, la Unión Europea ha definido una estrategia denominada "Europa 2020". Europa 2020 plantea distintos objetivos de los que vamos a hablar ahora.

PREGUNTAR QB Y QC SÓLO EN EU27 - RESTO IR A QD1

--

QB1	Pensando en cada uno de los siguientes objetivos a alcanzar en 2020 en la Unión Europea, ¿diría que son demasiado ambiciosos, correctos o demasiado modestos?
-----	---

(MOSTRAR TARJETA CON ESCALA - UNA RESPUESTA POR LÍNEA)

	(LEER)	Muy ambicioso	Correcto	Muy modesto	NS
--	--------	---------------	----------	-------------	----

(535)	1	Al menos tres cuartas partes de los hombres y mujeres entre 20 y 64 años deberían tener un puesto de trabajo	1	2	3	4
(536)	2	La parte de los fondos invertidos en investigación y desarrollo debería alcanzar el 3% de la riqueza producida en la UE cada año	1	2	3	4
(537)	3	Reducir las emisiones de gases invernadero de la UE para el año 2020 al menos un 20% respecto de 1990	1	2	3	4
(538)	4	Aumentar la porción de energía renovable en la UE en un 20% en 2020	1	2	3	4
(539)	5	Aumentar la eficiencia energética en la UE en un 20% en 2020	1	2	3	4
(540)	6	Los jóvenes que dejan la escuela sin obtener un certificado escolar no deberían superar el 10%	1	2	3	4
(541)	7	Al menos un 40% de las generaciones más jóvenes deberían tener una titulación o un diploma	1	2	3	4
(542)	8	El número de europeos que viven por debajo del umbral de pobreza deberían reducirse al menos una cuarta parte en 2020	1	2	3	4

EB73.4 QC2 TREND MODIFIED

QB2 a	Pensando en la innovación, ¿cuál cree usted que debería ser la prioridad de la Unión Europea? ¿En primer lugar?
----------	---

(MOSTRAR TARJETA – LEER – ROTAR - UNA SOLA RESPUESTA)

(543)

Volver a centrar la investigación en nuevos desafíos como el cambio climático y la eficiencia energética y de recursos	1
Promover la cooperación entre investigadores	2
Dar más apoyo financiero a la investigación	3
NS	4

NEW

QB2 b	¿Y además de esta?
----------	--------------------

(MOSTRAR TARJETA - LEER - ROTAR - RESPUESTA MÚLTIPLE)

(544-547)

Volver a centrar la investigación en nuevos desafíos como el cambio climático y la eficiencia energética y de recursos
Promover la cooperación entre investigadores
Dar más apoyo financiero a la investigación
NS

1,
2,
3,
4,

NEW

QB3 a Pensando en la gente joven, ¿cuál cree usted que debería ser la prioridad de la Unión Europea? ¿En primer lugar?

(MOSTRAR TARJETA – LEER – ROTAR - UNA SOLA RESPUESTA)

(548)

Animar a los estudiantes a estudiar en otro país de la Unión Europea
Mejorar la calidad general de todos los niveles educativos
Dar trabajo a más jóvenes
NS

1
2
3
4

NEW

QB3 b ¿Y además de esta?

(MOSTRAR TARJETA - LEER - ROTAR - RESPUESTA MÚLTIPLE)

(549-552)

Animar a los estudiantes a estudiar en otro país de la Unión Europea
Mejorar la calidad general de todos los niveles educativos
Dar trabajo a más jóvenes
NS

1,
2,
3,
4,

NEW

QB4 a Pensando en Internet, ¿cuál cree usted que debería ser la prioridad de la Unión Europea? ¿En primer lugar?

(MOSTRAR TARJETA – LEER – ROTAR - UNA SOLA RESPUESTA)

(553)

Desarrollar más servicios de Internet para los ciudadanos (por ejemplo, gobierno electrónico, sanidad por Internet)
Aumentar la confianza de los consumidores en el comercio electrónico (comprando bienes y servicios por Internet)
Ampliar el acceso a la banda ancha a todos los ciudadanos europeos
NS

1
2
3
4

NEW

--

QB4 b	¿Y además de esta?
----------	--------------------

(MOSTRAR TARJETA - LEER - ROTAR - RESPUESTA MÚLTIPLE)

(554-557)

Desarrollar más servicios de Internet para los ciudadanos (por ejemplo, gobierno electrónico, sanidad por Internet)
Aumentar la confianza de los consumidores en el comercio electrónico (comprando bienes y servicios por Internet)
Ampliar el acceso a la banda ancha a todos los ciudadanos europeos
NS

1,
2,
3,
4,

NEW

--

QB5 a	Pensando en la energía, ¿cuál cree usted que debería ser la prioridad de la Unión Europea? ¿En primer lugar?
----------	--

(MOSTRAR TARJETA – LEER – ROTAR - UNA SOLA RESPUESTA)

(558)

Reducir las emisiones de CO2 (dióxido de carbono) del sector transportes
Apoyar financieramente a las pequeñas empresas y los hogares para que su consumo energético sea más eficiente
Promover fuentes de energía renovable
NS

1
2
3
4

NEW

--

QB5 b	¿Y además de esta?
----------	--------------------

(MOSTRAR TARJETA - LEER - ROTAR - RESPUESTA MÚLTIPLE)

(559-562)

Reducir las emisiones de CO2 (dióxido de carbono) del sector transportes
Apoyar financieramente a las pequeñas empresas y los hogares para que su consumo energético sea más eficiente
Promover fuentes de energía renovable
NS

1,
2,
3,
4,

NEW

--

QB6 a	Pensando en la industria, ¿cuál cree que debería ser la prioridad de la Unión Europea? ¿En primer lugar?
----------	--

(MOSTRAR TARJETA – LEER – ROTAR - UNA SOLA RESPUESTA)

(563)

Cambiar las normas para hacer más fácil crear y gestionar un negocio, especialmente pequeñas y medianas empresas
Reestructurar las industrias con dificultades
Aprovechar al máximo las oportunidades de la economía verde (por ejemplo, las tecnologías medioambientales, el reciclado, la energía renovable)
NS

1
2
3
4

NEW

QB6
b ¿Y además de esta?

(MOSTRAR TARJETA - LEER - ROTAR - RESPUESTA MÚLTIPLE)

(564-567)

Cambiar las normas para hacer más fácil crear y gestionar un negocio, especialmente pequeñas y medianas empresas
Reestructurar las industrias con dificultades
Aprovechar al máximo las oportunidades de la economía verde (por ejemplo, las tecnologías medioambientales, el reciclado, la energía renovable)
NS

1,
2,
3,
4,

NEW

QB7
a Pensando en los puestos de trabajo y la formación, ¿cuál debería ser la prioridad de la Unión Europea? ¿En primer lugar?

(MOSTRAR TARJETA – LEER – ROTAR - UNA SOLA RESPUESTA)

(568)

Ayudar a las personas a adaptarse a nuevas condiciones laborales y a posibles cambios de profesión
Garantizar los derechos de las personas a vivir y trabajar en otro país de la Unión Europea
Promover las oportunidades de educación y formación para todos aquellos en edad de trabajar (formación permanente)
NS

1
2
3
4

NEW

QB7
b ¿Y además de esta?

(MOSTRAR TARJETA - LEER - ROTAR - RESPUESTA MÚLTIPLE)

(569-572)

Ayudar a las personas a adaptarse a nuevas condiciones laborales y a posibles cambios de profesión

1,

Salvaguardar los derechos de las personas a vivir y trabajar en otro país de la Unión Europea	2,
Promover las oportunidades de educación y formación para todos aquellos en edad de trabajar (formación permanente)	3,
NS	4,

NEW

QB8 a	Pensando en la pobreza, ¿cuál cree que debería ser la prioridad de la Unión Europea? ¿En primer lugar?
----------	--

(MOSTRAR TARJETA – LEER – ROTAR - UNA SOLA RESPUESTA)

(573)

Proporcionar a los más vulnerables educación, formación y oportunidades de empleo innovadoras	1
Asegurar la sostenibilidad de la protección social y los sistemas de pensiones y un mejor acceso a los sistemas de salud	2
Luchar contra la discriminación y ayudar a los grupos en riesgo (como familias monoparentales, mujeres mayores, minorías, gitanos, gente con minusvalías y personas sin hogar)	3
NS	4

NEW

QB8 b	¿Y además de esta?
----------	--------------------

(MOSTRAR TARJETA - LEER - ROTAR - RESPUESTA MÚLTIPLE)

(574-577)

Proporcionar a los más vulnerables educación, formación y oportunidades de empleo innovadoras	1,
Asegurar la sostenibilidad de la protección social y los sistemas de pensiones y un mejor acceso a los sistemas de salud	2,
Luchar contra la discriminación y ayudar a los grupos en riesgo (como familias monoparentales, mujeres mayores, minorías, gitanos, gente con minusvalías y personas sin hogar)	3,
NS	4,

NEW

QB9	Conociendo las prioridades de la Unión Europea, ¿cree usted que la Unión Europea va en la dirección correcta o incorrecta para salir de la crisis y hacer frente a los nuevos desafíos mundiales?
-----	---

(UNA SOLA RESPUESTA)

(578)

En la dirección correcta	1
En la dirección incorrecta	2
Ni lo uno ni lo otro (ESPONTÁNEO)	3

NS

4

NEW

LOS EUROPEOS Y LA CRISIS

PREGUNTAR QC SÓLO EN EU27 - RESTO IR A QD1

QC1 Algunos analistas dicen que el impacto de la crisis económica en el mercado de trabajo ya ha tocado fondo y que las cosas se recuperarán poco a poco; otros por el contrario, dicen que todavía no ha llegado lo peor. ¿Cuál de estas dos afirmaciones es más cercana a su opinión?

(LEER - UNA SOLA RESPUESTA)

(599)

El impacto de la crisis sobre el empleo ya ha tocado fondo	1
Todavía no ha llegado lo peor	2
NS	3

EB73.4 QB1

QC2 ¿Podría decirme cuál de las situaciones siguientes describe mejor la situación de su hogar?

(MOSTRAR TARJETA - LEER - UNA SOLA RESPUESTA)

(600)

Su situación actual no le permite realizar planes para el futuro. Usted vive al día	1
Usted sabe lo que hará en los próximos seis meses	2
Usted tiene una perspectiva a largo plazo de lo que hará su hogar en los próximos 1 o 2 años	3
Otro	4
NS	5

EB73.4 QB2

QC3 En su opinión, ¿quien es más capaz de emprender acciones eficaces contra los efectos de la crisis económica y financiera?

(MOSTRAR TARJETA - LEER - ROTAR – UNA SOLA RESPUESTA)

(601)

El Gobierno (NACIONALIDAD)	1
La Unión Europea	2
Los Estados Unidos	3
El G20	4
El Fondo Monetario Internacional (FMI)	5
Otros (ESPONTÁNEO)	6
Ninguno (ESPONTÁNEO)	7

NS

8

EB73.4 QB3a TREND MODIFIED (SPLIT DELETED)

QC4 Dígame en qué medida está de acuerdo o en desacuerdo con la siguiente frase: en conjunto, el euro ha mitigado los efectos de la crisis económica

(UNA SOLA RESPUESTA)

(602)

Totalmente de acuerdo	1
Tiende a estar de acuerdo	2
Tiende a estar en desacuerdo	3
Totalmente en desacuerdo	4
NS	5

EB73.4 QB5 TREND MODIFIED

QC5 ¿Qué tres iniciativas mejorarían la actuación de la economía europea?

(MOSTRAR TARJETA - LEER - MAX. 3 RESPUESTAS)

(603-615)

Aumentar el número de horas de trabajo	1,
Mejorar la formación profesional y la educación	2,
Invertir en investigación e innovación	3,
Facilitar a las empresas el acceso al crédito	4,
Hacer más fácil la creación de empresas	5,
Utilizar la energía de forma más eficiente	6,
Invertir en transporte (autopistas, vías de tren, etc.)	7,
Invertir en productos y servicios buenos para el medio ambiente	8,
Aumentar la edad de jubilación	9,
Reducir la deuda y los déficits públicos	10,
Reforzar la regulación de los mercados financieros	11,
Otro (ESPONTÁNEO)	12,
NS	13,

NEW (BASED ON EB73.4 QB6)

QC6 Para cada una de las siguientes afirmaciones, por favor, dígame si está totalmente de acuerdo, más bien de acuerdo, más bien en desacuerdo o totalmente en desacuerdo.

(MOSTRAR TARJETA CON ESCALA - UNA RESPUESTA POR LÍNEA)

	(LEER)	Totalmente de acuerdo	Más bien de acuerdo	Más bien en desacuerdo	Totalmente en desacuerdo	NS

(616)	1	Deberían hacerse reformas que beneficien a las generaciones futuras, incluso si esto significa hacer algunos sacrificios ahora	1	2	3	4	5
	2	(NUESTRO PAÍS) necesita reformas para poder afrontar el futuro	1	2	3	4	5
(617)	3	Los Estados Miembros de la Unión Europea deberían trabajar más juntos para afrontar la crisis financiera y económica	1	2	3	4	5
	4	Usted estaría dispuesto/a a reducir su nivel de vida en la actualidad para garantizar el nivel de vida de las próximas generaciones	1	2	3	4	5
(618)	5	No se deben retrasar las medidas para reducir el déficit y la deuda pública en (NUESTRO PAÍS)	1	2	3	4	5
	6	Las medidas para reducir el déficit y la deuda pública en (NUESTRO PAÍS) no son una prioridad por ahora	1	2	3	4	5
(619)	7	La crisis económica implica que debemos incrementar el déficit público para crear puestos de trabajo	1	2	3	4	5
(620)							
(621)							
(622)							

EB73.4 QB8 (items 1-6) + EB73.4 QB9 (item 7) TREND MODIFIED

--

QC7 Actualmente se están discutiendo en las instituciones europeas algunas medidas para combatir la actual crisis económica y financiera. Para cada una de estas medidas, ¿me podría decir hasta qué punto piensa que serían efectivas o no para combatir la crisis?

(MOSTRAR TARJETA CON ESCALA - UNA RESPUESTA POR LÍNEA)

	(LEER - ROTAR)	Muy efectivas	Bastante efectivas	No muy efectivas	Nada efectivas	NS
--	----------------	---------------	--------------------	------------------	----------------	----

(623)	1	Un papel más importante de la Unión Europea en la regulación de los servicios financieros	1	2	3	4	5
	2	Una mayor supervisión por parte de la Unión Europea de las actividades de los grupos financieros más grandes, o los grupos financieros internacionales más importantes	1	2	3	4	5
(624)	3	Una mayor coordinación de las políticas económicas entre todos los países miembros de la Unión Europea	1	2	3	4	5
(625)	4	Una mayor supervisión por parte de la Unión Europea cuando se utilice dinero público para rescatar bancos e instituciones financieras	1	2	3	4	5
(626)							

(627)	5	Una coordinación más fuerte de las políticas económicas y financieras entre los países de la zona euro	1	2	3	4	5
-------	---	--	---	---	---	---	---

EB73.4 QB10 TREND MODIFIED

--

QC8	Pensando en la reforma de los mercados financieros mundiales, dígame por favor si está a favor o en contra de las siguientes medidas que va a tomar la Unión Europea.
-----	---

(MOSTRAR TARJETA CON ESCALA - UNA RESPUESTA POR LÍNEA)

	(LEER - ROTAR)	Totalmente a favor	Más bien a favor	Más bien en contra	Totalmente en contra	NS
--	----------------	--------------------	------------------	--------------------	----------------------	----

(628)	1	Endurecer las normas sobre la evasión de impuestos y los paraísos fiscales	1	2	3	4	5
(629)	2	Crear un impuesto para los beneficios de los bancos	1	2	3	4	5
(630)	3	Crear un impuesto sobre transacciones financieras	1	2	3	4	5
(631)	4	Regular los sueldos del sector financiero (por ejemplo, las primas de los corredores de bolsa)	1	2	3	4	5
(632)	5	Una supervisión más detallada de los llamados "fondos de cobertura" (Hedge Funds)	1	2	3	4	5
(633)	6	Aumentar la transparencia de los mercados financieros	1	2	3	4	5

NEW

QC9 En su opinión, ¿cuál de los siguientes organismos es más apropiado para regular y reformar el mercado financiero mundial?

(MOSTRAR TARJETA – LEER – ROTAR - UNA SOLA RESPUESTA)

	(634)
El Gobierno (NACIONALIDAD)	1
La Unión Europea	2
Los Estados Unidos	3
El G20	4
El Fondo Monetario Internacional (FMI)	5
Otro (ESPONTÁNEO)	6
Ninguno (ESPONTÁNEO)	7
NS	8

NEW

QC1 ¿Puede decirme en qué medida está de acuerdo o en desacuerdo con las siguientes frases sobre el papel de la Unión Europea en la economía?

(MOSTRAR TARJETA CON ESCALA - UNA RESPUESTA POR LÍNEA)

	(LEER)	Totalmente de acuerdo	Tiende a estar de acuerdo	Tiende a estar en desacuerdo	Totalmente en desacuerdo	NS
--	--------	-----------------------	---------------------------	------------------------------	--------------------------	----

	1	La Unión Europea debería tener un papel más importante en desarrollar nuevas normas para los mercados financieros mundiales	1	2	3	4	5
(635)	2	La Unión Europea debería involucrarse menos en el desarrollo de nuevas normas para los mercados financieros mundiales	1	2	3	4	5
(636)							

(637)	3	La Unión Europea tiene suficiente poder y herramientas para defender los intereses económicos de Europa en la economía global	1	2	3	4	5

EB71.1 QA18 TREND MODIFIED

QC1 1	Desde el comienzo de la crisis financiera, ¿cómo diría usted que ha actuado cada una de las siguientes Instituciones a la hora de combatir la crisis hasta ahora?
----------	---

(MOSTRAR TARJETA CON ESCALA - UNA RESPUESTA POR LÍNEA)

	(LEER – ROTAR)	Si, muy eficazmente	Si, bastante eficazmente	No, no muy eficazmente	No, nada eficazmente	NS
--	----------------	---------------------	--------------------------	------------------------	----------------------	----

(638)	1	La Unión Europea	1	2	3	4	5
	2	El Gobierno (NACIONALIDAD)	1	2	3	4	5
(639)	3	Los Estados Unidos	1	2	3	4	5

NEW

INFORMACIÓN SOBRE ASUNTOS POLÍTICOS EUROPEOS

A TODOS

QD1	En general, ¿hasta qué punto cree que en (NUESTRO PAÍS) la gente está bien informada o no de los asuntos europeos?
-----	--

(LEER - UNA SOLA RESPUESTA)

Muy informado/a	(661) 1 2 3 4 5
Bastante informado/a	
No muy informado/a	
Nada informado/a	
NS	

NEW (BASED ON EB68.1 QA19)

--

QD2	Y en general, ¿hasta qué punto cree que usted está bien informado/a o no sobre los asuntos europeos?
-----	--

(LEER - UNA SOLA RESPUESTA)

	(662)
Muy informado/a	1
Bastante informado/a	2
No muy informado/a	3
Nada informado/a	4
NS	5

NEW (BASED ON EB67.2 QA22b)

--

QD3	¿Podría decirme con qué frecuencia usted...?
-----	--

(MOSTRAR TARJETA CON ESCALA - UNA RESPUESTA POR LÍNEA)
--

	(LEER)	Tod os los días o casi todo s los días	Dos o tres veces sema na	Sobre una vez a la sema na	Dos o tres veces al mes	Con menor frecuen cia	Nunca	No tiene acceso a este medio (ESPONTÁ NEO)	NS
--	--------	--	--------------------------------------	---	-------------------------------------	--------------------------------	-------	--	----

(663)	1	Ve la televisión	1	2	3	4	5	6	7	8
(664)	2	Escucha la radio	1	2	3	4	5	6	7	8
(665)	3	Lee prensa escrita	1	2	3	4	5	6	7	8
(666)	4	Utiliza Internet	1	2	3	4	5	6	7	8
(667)	5	Utiliza redes sociales en Internet	1	2	3	4	5	6	7	8

NEW

--

QD4 a	¿Dónde se informa usted principalmente sobre asuntos políticos europeos? ¿En primer lugar?
----------	--

(MOSTRAR TARJETA - LEER - UNA SOLA RESPUESTA)

	(668)
Televisión	1
Prensa	2
Radio	3
Internet	4
Otro (ESPONTÁNEO)	5
No busca información sobre asuntos políticos europeos (ESPONTÁNEO)	6

NS

7

NEW

QD4
b ¿Y además de esta?

(MOSTRAR TARJETA - LEER - POSIBLE RESPUESTA MÚLTIPLE)

(669-675)

Televisión
Prensa
Radio
Internet
Otro (ESPONTÁNEO)
No busca información sobre asuntos políticos europeos (ESPONTÁNEO)
NS

1,
2,
3,
4,
5,
6,
7,

NEW

QD5 Cuando usted busca información sobre la Unión Europea, sus políticas, sus instituciones, ¿cuáles de las siguientes fuentes de información utiliza?

MOSTRAR TARJETA - LEER RESPUESTAS - RESPUESTA MÚLTIPLE

(676-687)

Asistencia a conferencias, charlas, reuniones
Conversaciones con familiares, amigos, compañeros de trabajo
Prensa diaria
Otro tipo de prensa, revistas
Televisión
Radio
Internet
Libros, folletos, propaganda informativa
Teléfono (teléfonos de información, Europe Direct, etc.)
Otras (ESPONTÁNEO)
Nunca busco tal información / no me interesa (ESPONTÁNEO)
NS

1,
2,
3,
4,
5,
6,
7,
8,
9,
10,
11,
12,

EB67.2 QA25

QD6 En general, ¿cree Vd. que la ... (NACIONALIDAD) habla mucho, lo preciso o poco sobre la Unión Europea?

UNA RESPUESTA POR LÍNEA

	LEER	Mucho	Lo preciso	Poco	NS
--	------	-------	------------	------	----

(688)	1	Televisión	1	2	3	4
(689)	2	Radio	1	2	3	4
(690)	3	Prensa	1	2	3	4
(691)	4	Páginas de Internet	1	2	3	4

EB68.1 QC1

QD7	¿Y cree Vd. que la ... (NACIONALIDAD) presenta a la Unión Europea de un modo demasiado positivo, objetivo o demasiado negativo?
-----	---

UNA RESPUESTA POR LÍNEA

	LEER	Demasiado positivo	Objetivo	Demasiado negativo	NS
--	------	--------------------	----------	--------------------	----

(692)	1	Televisión	1	2	3	4
(693)	2	Radio	1	2	3	4
(694)	3	Prensa	1	2	3	4
(695)	4	Páginas de Internet	1	2	3	4

EB68.1 QC2

QD8	Pensando en las redes sociales en Internet (sitios web de redes sociales, sitios web de vídeos y blogs), dígame si está completamente de acuerdo, tiende a estar de acuerdo, tiende a estar en desacuerdo o está completamente en desacuerdo con cada una de las siguientes afirmaciones.
-----	---

(MOSTRAR TARJETA CON ESCALA - UNA RESPUESTA POR LÍNEA)

	(LEER – ROTAR)	Completamente de acuerdo	Tiende a estar de acuerdo	Tiende a estar en desacuerdo	Completamente en desacuerdo	NS
--	----------------	--------------------------	---------------------------	------------------------------	-----------------------------	----

(696)	1	Las redes sociales en Internet son una forma moderna de mantenerse al tanto de asuntos políticos	1	2	3	4	5
(697)	2	La información sobre asuntos políticos obtenida de las redes sociales	1	2	3	4	5

	no es de fiar					
(698)	3 Las redes sociales en Internet pueden hacer que la gente se interese por los asuntos políticos	1	2	3	4	5
(699)	4 Las redes sociales en Internet son una buena manera de opinar sobre asuntos políticos	1	2	3	4	5

NEW

DEMOGRÁFICOS

NO HAY PREGUNTAS D1 A D6

D1	Cuando se habla de política, la gente habla de "Izquierda" y de "Derecha". ¿Podría situar Vd. su posición en esta escala?
----	---

(MOSTRAR TARJETA - NO SUGERIR. SI EL ENTREVISTADO DUDA, INSISTIR)

(720-721)

1 Izquier da	2	3	4	5	6	7	8	9	10 Derec ha
1	2	3	4	5	6	7	8	9	10

Rechaza responder (ESPONTÁNEO)

11

NS

12

EB74.1 D1

D7	¿Podría decirme la letra que mejor corresponde a su propia situación actual?
----	--

MOSTRAR TARJETA - LEER RESPUESTAS - UNA SOLA RESPUESTA

(722-723)

CASADO(A) O EN SEGUNDAS NUPCIAS

Sin hijos

1

Vive con los hijos de este matrimonio

2

Vive con los hijos que uno u otro de los cónyuges tuvo de otra relación	3
Vive con los hijos de este matrimonio y con los hijos que uno u otro de los cónyuges tuvo de otra relación	4
SOLTERO PERO VIVE EN PAREJA	
Sin hijos	5
Vive con los hijos habidos en esta relación	6
Vive con los hijos de otra relación anterior	7
Vive con los hijos de esta relación y los de otra relacion previa	8
SOLTERO	
Sin hijos	9
Con hijos	10
DIVORCIADO(A) O SEPARADO(A)	
Vive sin niños	11
Vive con niños	12
VIUDO(A)	
Vive sin niños	13
Vive con niños	14
Otro (ESPONTÁNEO)	15
No quiere contestar (ESPONTÁNEO)	16

EB74.1 D7

D8 ¿Qué edad tenía Vd. cuando dejó los estudios que realizaba como única ocupación, es decir, cuando se dedicaba sólo a estudiar (no trabajaba a la vez)?

ENTREVISTADOR: SI "TODAVÍA ESTÁ ESTUDIANDO", CÓDIGO "00" - SI "NO HA ESTUDIADO" CÓDIGO "01" - SI "REHÚSA" CÓDIGO "98" - SI "NS" CÓDIGO "99"

(724-725)

--	--

EB74.1 D8

NO HAY PREGUNTA D9

D10 ENTREVISTADOR: Anotar el sexo del entrevistado

(726)

Hombre	1
Mujer	2

EB74.1 D10

D11 Dígame, por favor ¿qué edad tiene Vd.?

(727-728)

--	--

EB74.1 D11

NO HAY PREGUNTAS D12 A D14

PREGUNTAR D15b SI "NO REALIZA NINGUNA ACTIVIDAD REMUNERADA ACTUALMENTE", CÓDIGOS 1 A 4 EN D.15.a

D15 a ¿Cuál es su ocupación actual?

D15 b ¿Ha realizado alguna actividad remunerada en el pasado? ¿Cuál fue su última ocupación?

	(729-730)	(731-732)
	D15a	D15b
	Ocupación actual	Ultima ocupación
INACTIVO		
Responsabilidad de comprar y del cuidado de la casa o sin ninguna actividad actual, no trabaja	1	1
Estudiante	2	2
En paro o temporalmente sin empleo	3	3
Jubilado o de baja por enfermedad prolongada o crónica	4	4
TRABAJA POR CUENTA PROPIA		
Agricultor / Ganadero	5	5
Pescador	6	6
Profesionales (Abogados, Médicos, Contables, Arquitecto, etc.)	7	7
Propietarios de tiendas / talleres de artesanía u otro tipo de trabajo por cuenta propia, autónomos	8	8
Propietarios de un negocio (total o parcialmente) o de una empresa	9	9
TRABAJA POR CUENTA AJENA / ASALARIADO		
Profesionales Empleados (Abogados, Médicos, Contables, Arquitecto, etc.)	10	10
Alto Ejecutivo / Directivo (Presidente, Consejero Delegado, Director General, etc.)	11	11
Ejecutivo Medio, Gerente (Jefe de Departamento, Director Júnior, Profesor Técnico, etc.)	12	12
Empleado dedicado la mayor parte del tiempo a trabajos de oficina	13	13
Empleado que no trabaja en oficina sino que viaja (vendedor, representante, chofer, etc.)	14	14
Empleado, no en oficina sino en empresa de servicios (hospital, restaurante, policía, bomberos, etc.)	15	15
Encargados / Capataces	16	16
Trabajador cualificado	17	17
Trabajador no cualificado (Personal doméstico, etc.)	18	18
NO HA REALIZADO NUNCA UNA ACTIVIDAD LABORAL	19	19

EB74.1 D15a D15b

NO HAY PREGUNTAS D16 A D24

D25 ¿Diría Vd. que vive en ...? (LEER)

(LEER)

(733)

área rural o pueblo	1
ciudad pequeña o mediana	2
gran ciudad	3
NS	4

EB74.1 D25

NO HAY PREGUNTAS D.26. A D.39

D40 a Podría decirme...¿Cuántas personas de 15 años o más viven en su hogar, incluido usted?

(ENTREVISTADOR: LEER - ANOTAR)

(734-735)

--	--

EB74.1 D40a

D40 b ¿Cuántos niños de menos de 10 años viven en su hogar?

(ENTREVISTADOR: LEER - ANOTAR)

(736-737)

--	--

EB74.1 D40b

D40c ¿Cuántos niños entre 10 y 14 años viven en su hogar?

(ENTREVISTADOR: LEER - ANOTAR)

(738-739)

--	--

EB74.1 D40c

NO HAY PREGUNTAS D41 Y D42

D43 a ¿Hay teléfono fijo en su hogar?

D43 b ¿Tiene usted un teléfono móvil / GSM personal?

(740)

(741)

	D43a	D43b
	Fijo	Móvil/GSM
Sí	1	1
No	2	2

EB74.1 D43a D43b

NO HAY PREGUNTAS D46 A D59

--

D60	En estos últimos 12 meses, ¿diría que ha tenido dificultades para pagar todas sus facturas a fin de mes)?
-----	---

ENTREVISTADOR: MOSTRAR TARJETA - LEER RESPUESTAS - UNA SOLA RESPUESTA

	(742)
La mayor parte del tiempo	1
Ocasionalmente	2
Casi nunca / Nunca	3
Rechaza responder (ESPONTÁNEO)	4

EB74.1 D60

--

D61	En la siguiente escala, el nivel 1 equivale al lugar menos elevado en la sociedad y el 10 al más elevado de la sociedad. ¿Podría decirme en qué nivel se sitúa usted?
-----	---

(MOSTRAR TARJETA - UNA SOLA RESPUESTA)
--

	(743-744)
1. El lugar menos elevado de la sociedad	1
2	2
3	3
4	4
5	5
6	6
7	7
8	8
9	9
10. El lugar más elevado de la sociedad	10
Rechaza responder (ESPONTÁNEO)	11

EB74.1 D61

--

D62	¿Podría decirme si...?
-----	------------------------

(MOSTRAR TARJETA CON ESCALA - UNA RESPUESTA POR LÍNEA)
--

	(LEER)	Todos los días o casi todos los días	Dos o tres veces semana	Sobre una vez a la semana	Dos o tres veces al mes	Con menor frecuencia	Nunca	No tiene acceso a Internet (espontáneo)
--	--------	--------------------------------------	-------------------------	---------------------------	-------------------------	----------------------	-------	---

(745)	1	Utiliza Internet en su casa	1	2	3	4	5	6	7
(746)	2	Utiliza Internet en su lugar de trabajo	1	2	3	4	5	6	7

(747)	3	Utiliza Internet en otro sitio (colegio, universidad, cafés- Internet, etc.)	1	2	3	4	5	6	7

EB74.1 D62

PROTOCOLO DE LA ENTREVISTA

P1 Fecha de la entrevista

(768-769)

Día

(770-771)

Mes

EB74.1 P1

P2 Hora de comienzo de la entrevista

(ENTREVISTADOR: USAR RELOJ DE 24 HORAS)

(772-773)

HORAS

(774-775)

MINUTOS

EB74.1 P2

P3 Duración en minutos de la entrevista

(776-778)

Minutos

EB74.1 P3

P4 Número de personas presentes durante la entrevista, incluyendo al entrevistador

(779)

Dos (Entrevistado y Entrevistador)
Tres
Cuatro
Cinco o más

1
2
3
4

EB74.1 P4

P5 Cooperación del entrevistado

(780)

Excelente
Buena
Regular
Mala

1
2
3
4

EB74.1 P5

P6 Tamaño de hábitat

(Códigos locales)

(781-782)

EB74.1 P6

P7	Comunidad Autónoma
	(Códigos locales)
	(783-784)
	<div style="border: 1px solid black; width: 100px; height: 20px;"></div>
	EB74.1 P7

P8	Código postal
	(785-792)
	<div style="border: 1px solid black; width: 200px; height: 20px;"></div>
	EB74.1 P8

P9	Número de ruta
	(793-800)
	<div style="border: 1px solid black; width: 200px; height: 20px;"></div>
	EB74.1 P9

P10	Número de Entrevistador
	(801-808)
	<div style="border: 1px solid black; width: 200px; height: 20px;"></div>
	EB74.1 P10

P11	LEAVE BLANK
	(809-816)
	<div style="border: 1px solid black; width: 200px; height: 20px;"></div>
	--
	PREGUNTAR SÓLO EN LU, BE, ES, FI, EE, LV, MT, TR Y MK

P13	Idioma de la entrevista									
	(817)									
	<table style="width: 100%; border-collapse: collapse;"> <tr> <td style="border: 1px solid black; width: 60%;">castellano</td> <td style="width: 5%;"></td> <td style="border: 1px solid black; width: 35%; text-align: center;">1</td> </tr> <tr> <td style="border: 1px solid black;">catalán</td> <td></td> <td style="border: 1px solid black; text-align: center;">2</td> </tr> <tr> <td style="border: 1px solid black;"></td> <td></td> <td style="border: 1px solid black; text-align: center;">3</td> </tr> </table>	castellano		1	catalán		2			3
castellano		1								
catalán		2								
		3								
	EB74.1 P13									