

Slide 1

Τακτικό Ευρωβαρόμετρο 74 / Φθινοπωρο 2010 –  
TNS Opinion & Social

# ΕΥΡΩΒΑΡΟΜΕΤΡΟ 74

## ΚΟΙΝΗ ΓΝΩΜΗ ΣΤΗΝ ΕΥΡΩΠΑΪΚΗ ΕΝΩΣΗ

ΦΘΙΝΟΠΩΡΟ 2010

ΔΗΜΟΣΙΕΥΣΗ ΕΘΝΙΚΗΣ ΑΝΑΛΥΣΗΣ  
ΚΥΡΙΑ ΑΠΟΤΕΛΕΣΜΑΤΑ

**ΕΛΛΑΔΑ**



Πέμπτη, 24 Φεβρουαρίου 2010

**κ. Κάρλος Μαρτίν Ρουίθ ντε Γκορντεχουέλα**  
Προϊστάμενος Υπηρεσίας Τύπου και ΜΜΕ  
Αντιπροσωπεία της Ευρωπαϊκής Επιτροπής στην Ελλάδα

Slide 2

Το τακτικό Ευρωβαρόμετρο 74 διεξήχθη από την TNS Opinion & Social, μία κοινοπραξία των φορέων TNS plc και TNS opinion, κατόπιν αιτήματος της Ευρωπαϊκής Επιτροπής (Γενική Διεύθυνση Επικοινωνίας, Μονάδα - Ανάλυση της Κοινής Γνώμης και Σύνταξης Λόγων).



30.780 ευρωπαίοι πολίτες

**Περίοδος:** 11.11.2010 – 01.12.2010  
**Ελληνικό δείγμα:** 1000 πολίτες

**Γεωγραφική κάλυψη:**

- 27 κράτη-μέλη της ΕΕ
- Κροατία, Τουρκία, FYROM, Ισλανδία [υποψήφιος για ένταξη χώρες]
- Στην περιοχή όχι υπό τον άμεσο έλεγχο της Κυπριακής Δημοκρατίας (Τουρκοκυπριακή Κοινότητα)

**Μορφή:** Προσωπικές συνεντεύξεις με χρήση τυποποιημένων ερωτηματολογίων



1.000 έλληνες πολίτες

## Δυσaréσκεια, απαισιοδοξία και ανησυχία για την οικονομία και την απασχόληση

Οι έλληνες πολίτες, συγκεντρώνοντας από τα υψηλότερα αρνητικά ποσοστά του συνολικού δείγματος, βρίσκουν ότι τόσο η ελληνική όσο η ευρωπαϊκή και η παγκόσμια οικονομία βρίσκονται σε **δυσχερή θέση**:

- Ελληνική οικονομία (EL: 98% - EU27: 70%)
- Ευρωπαϊκή οικονομία (EL: 86% - EU27: 64%)
- Παγκόσμια οικονομία (EL: 89% - EU27: 67%)

**Απογοήτευση** διαφαίνεται και για την κατάσταση της απασχόλησης (EL: 98% - EU27: 79%) στην Ελλάδα.






Slide 4

## Δυσοίωνες προβλέψεις για την επόμενη χρονιά

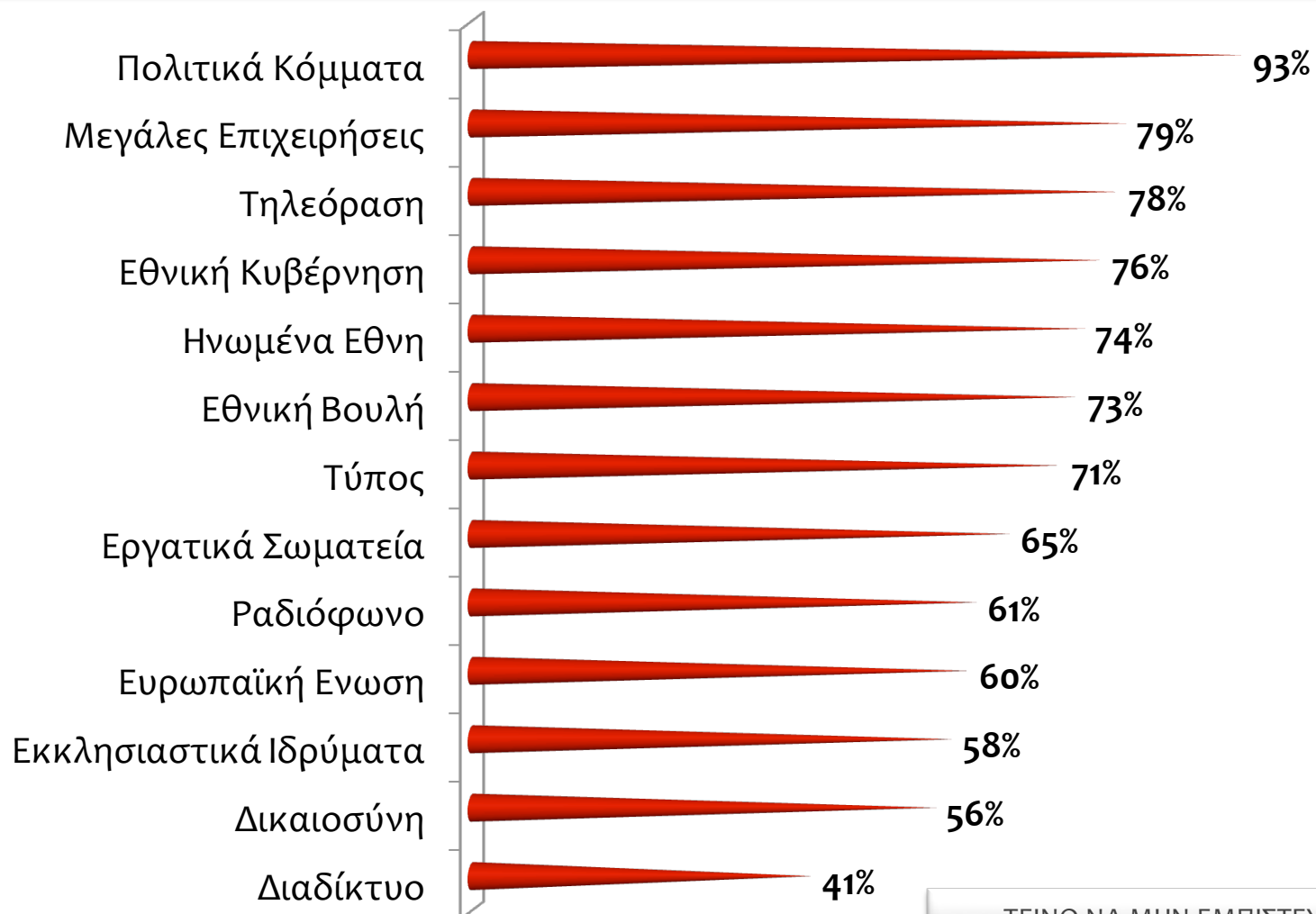
### Επιδείνωση της γενικότερης κατάστασης

Στον πίνακα παρουσιάζονται οι προβλέψεις των ελλήνων και ευρωπαίων πολιτών για τους επόμενους 12 μήνες:

	ΚΑΛΥΤΕΡΗ		ΧΕΙΡΟΤΕΡΗ		ΙΔΙΑ	
						
✚ Για την οικονομική κατάσταση στη χώρα σας	6%	24%	<b>75%</b>	31%	18%	41%
Για την εργασιακή κατάσταση στη χώρα σας	6%	23%	<b>78%</b>	35%	15%	38%
Για την οικονομική κατάσταση στην Ευρωπαϊκή Ένωση	9%	21%	<b>56%</b>	27%	33%	40%
Για την οικονομική κατάσταση στον κόσμο	9%	22%	<b>60%</b>	26%	28%	40%
Για την οικονομική κατάσταση της οικογενείας σας	6%	20%	<b>55%</b>	19%	38%	58%
Για τη ζωή σας γενικά	10%	26%	<b>45%</b>	15%	<b>44%</b>	56%
Για την προσωπική σας επαγγελματική κατάσταση	6%	19%	32%	10%	<b>47%</b>	60%

Slide 5

## Γενικευμένη **δυσπιστία** για εθνικούς και διεθνείς θεσμούς, όπως και ΜΜΕ



ΤΕΙΝΩ ΝΑ ΜΗΝ ΕΜΠΙΣΤΕΥΟΜΑΙ

Slide 6

### Οι Έλληνες πολίτες πιστεύουν ότι ...

- ➡ Η Ευρωπαϊκή Ένωση είναι δημοκρατική (EL: 53% - EU27: 68%), μοντέρνα (EL: 55% - EU27: 64%), αλλά αναποτελεσματική (EL: 57% - EU27: 42%).
- ➡ Η οικονομική κατάσταση είναι το σημαντικότερο πρόβλημα που αντιμετωπίζει στην παρούσα φάση η Ευρωπαϊκή Ένωση (EL: 69% - EU27: 46%).
- ➡ Τα ευρωπαϊκά θεσμικά όργανα πρέπει να εντείνουν τις προσπάθειές τους, για να ενισχυθεί η οικονομική και νομισματική πολιτική της ΕΕ (EL: 52% - EU27: 37%).

### Σημειώνεται ότι ...

Οι Έλληνες αισθάνονται **πιο ασφαλείς** που η Ελλάδα είναι μέλος της Ευρωπαϊκής Ένωσης (EL: 53% - EU27: 49%).



Σταθερή υποστήριξη στο Ευρώ και τις **κοινές πολιτικές** της ΕΕ

Οι Έλληνες πολίτες τάσσονται υπέρ ...

- ➔ Μιας κοινής εξωτερικής πολιτικής των 27 κρατών-μελών της Ευρωπαϊκής Ένωσης προς άλλες χώρες (ΕΛ: 74% - ΕΥ27: 65%)
- ➔ Μίας κοινής πολιτικής άμυνας και ασφάλειας μεταξύ των κρατών-μελών της Ευρωπαϊκής Ένωσης (ΕΛ: 76% - ΕΥ27: 75%)
- ➔ Ποσοστό 64% τάσσεται υπέρ μίας Ευρωπαϊκής Οικονομικής και Νομισματικής Ένωσης, με ένα νόμισμα το Ευρώ (ΕΥ27: 58%.)

Οι Έλληνες στηρίζουν το ευρώ






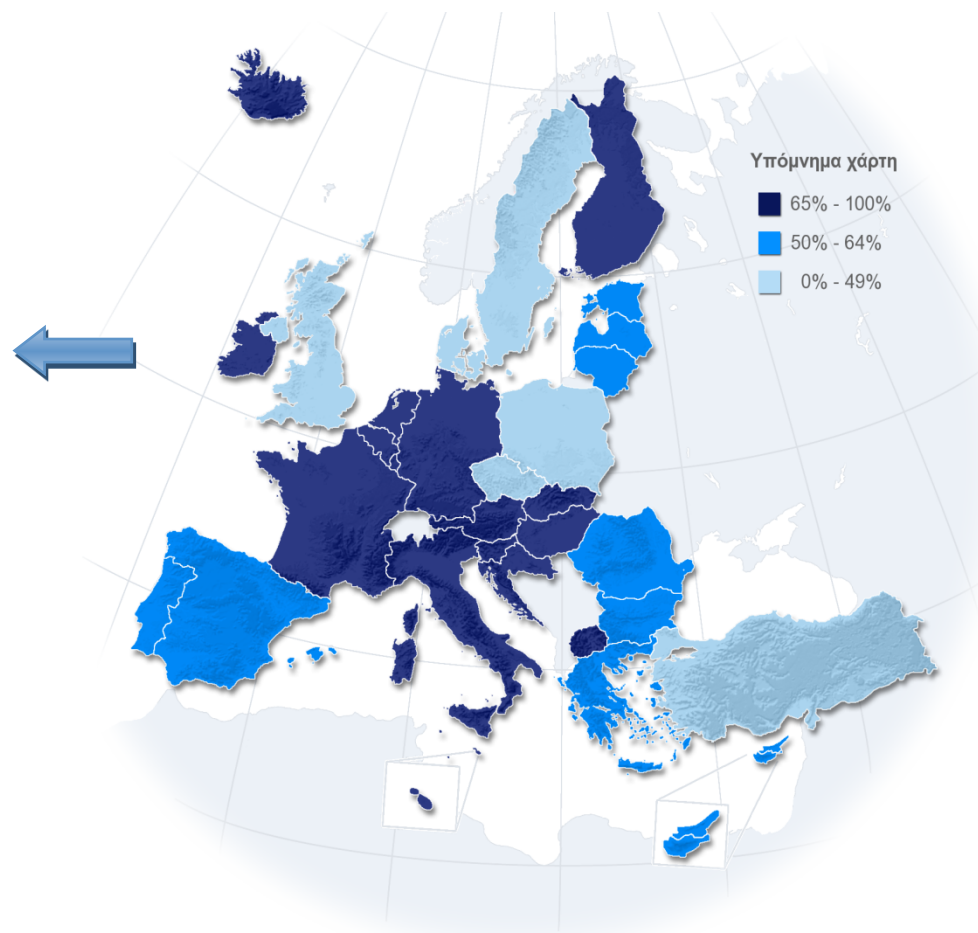
Slide 8

Τακτική Ευρωβαρόμετρο 74/Φθινόπωρο 2010 –  
TNS Opinion & Social

Ποσοστά όσων τάσσονται  
υπέρ μιας Ευρωπαϊκής  
Οικονομικής και  
Νομισματικής Ενωσης  
με ένα μοναδικό νόμισμα,  
το Ευρώ



	SK	89%
	LU	86%
	SI	83%
	IE	80%
	BE	79%
	FI	78%
	NL	76%
	HU	71%
	FR	69%
	IT	68%
	AT	68%
	DE	67%
	MT	67%
	EL	64%
	RO	64%
	EE	63%
	CY	63%
	ES	62%
	EE27	58%
	PT	56%
	BG	54%
	LV	52%
	LT	51%
	PL	47%
	DK	43%
	CZ	41%
	SE	37%
	UK	17%
* CY (tcc) 55%		
	MK	78%
	HR	67%
	TR	36%
	IS	66%





- 🇬🇷 Οι Ελληνες, συγκεντρώνοντας το υψηλότερο αρνητικό ποσοστό (απαισιοδοξίας), θεωρούν ότι ο αντίκτυπος της οικονομικής κρίσης στην αγορά εργασίας δεν έχει φθάσει στο αποκορύφωμά του και εκφράζουν τη φοβία τους ότι **τα χειρότερα έπονται** (EL: 75% - EU27: 48%).
- 🇬🇷 Θεωρούν δε, ότι **η ΕΕ είναι περισσότερο ικανή** (37%), τουλάχιστον συγκριτικά με την ελληνική κυβέρνηση (17%), το G20 (10%), το ΔΝΤ (7%) και τις ΗΠΑ (4%), να λάβει αποτελεσματικά μέτρα ενάντια στις επιπτώσεις της χρηματοπιστωτικής και οικονομικής κρίσης (EU27: 23%).

### Εκδηλη ανάγκη για ουσιαστικές μεταρρυθμίσεις

- 🇬🇷 **Πεπεισμένοι είναι οι Ελληνες για την αναγκαιότητα να προβούμε σε μεταρρυθμίσεις** που θα ωφελήσουν τις μελλοντικές γενιές, ακόμα κι αν αυτό σημαίνει ότι πρέπει να γίνουν κάποιες θυσίες που πιθανώς να επηρεάσουν άμεσα την τωρινή γενιά (EL: 81% - EU27: 77%).
- 🇬🇷 Ποσοστό 93% πιστεύει ότι **η Ελλάδα χρειάζεται μεταρρυθμίσεις για να μπορέσει να αντιμετωπίσει το μέλλον και τις νέες προκλήσεις** (EU27: 87%).

## Επιθυμία για ισχυρότερο ρόλο της ΕΕ, αυστηρούς κανόνες και στενότερη εποπτεία

Οι Έλληνες θέλουν ένα **ισχυρότερο ρόλο για την Ευρωπαϊκή Ένωση**, ειδικότερα δε, για την ανάπτυξη νέων κανόνων για τις παγκόσμιες χρηματοοικονομικές αγορές (ΕΛ: 83% - ΕΥ27: 82%).

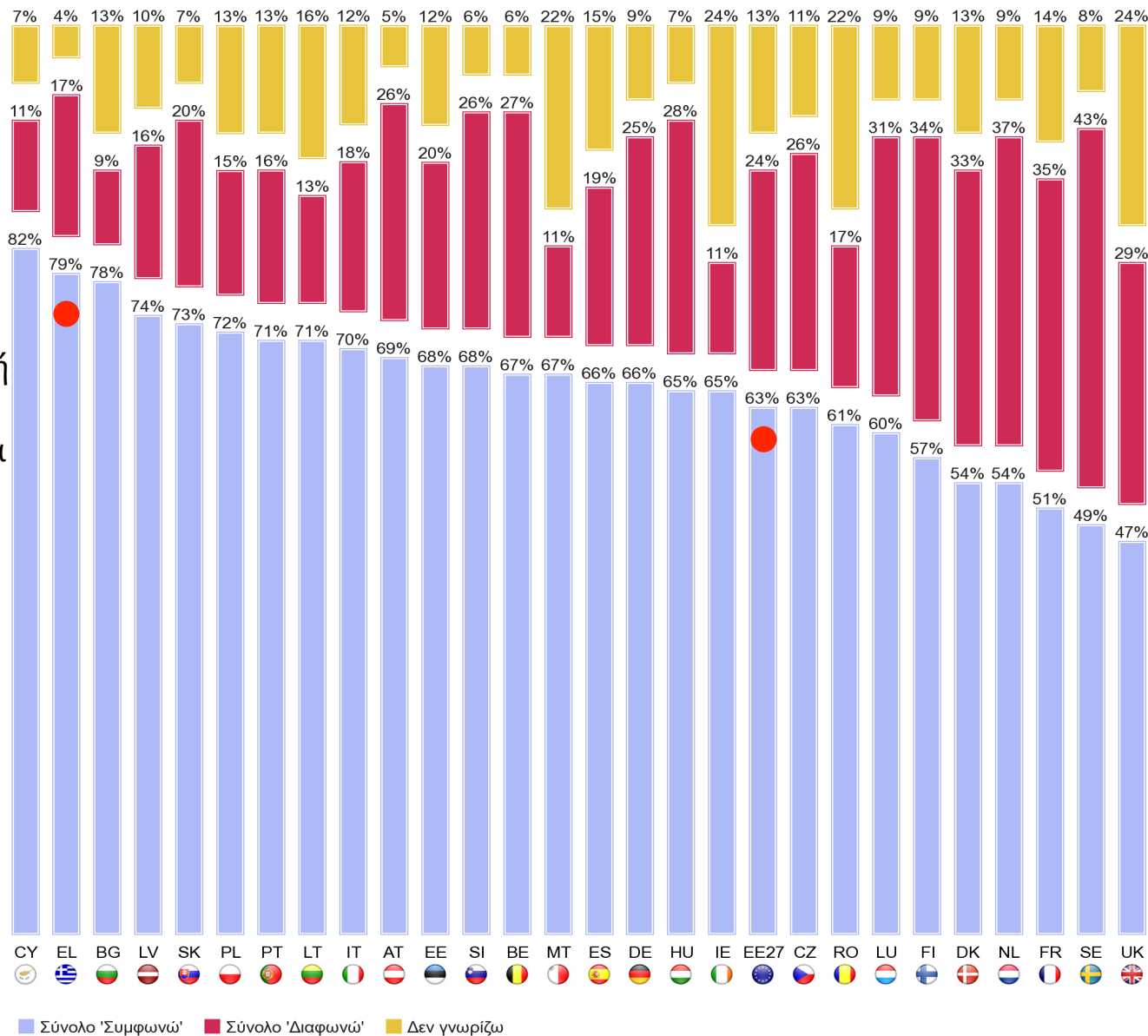
### Η Ευρωπαϊκή Ένωση πρέπει να λάβει τα ακόλουθα μέτρα:

- **Αυστηρότερους κανόνες για τη φοροδιαφυγή** και τους φορολογικούς παραδείσους (ΕΛ: 93% - ΕΥ27: 88%)
- **Εισαγωγή φόρου στα κέρδη των τραπεζών** (ΕΛ: 93% - ΕΥ27: 81%)
- **Αυξανόμενη διαφάνεια** των χρηματοπιστωτικών αγορών (ΕΛ: 92% - ΕΥ27: 87%)
- **Στενότερη εποπτεία** των λεγόμενων κερδοσκοπικών κεφαλαίων (ΕΛ: 90% - ΕΥ27: 73%)
- **Ρύθμιση των αποδοχών στον χρηματοπιστωτικό τομέα**, π.χ. τα μπόνους των στελεχών (ΕΛ: 80% - ΕΥ27: 80%)
- **Εισαγωγή φόρου στις χρηματοπιστωτικές συναλλαγές** (ΕΛ: 70% - ΕΥ27: 61%)

Slide 11

Τακτικό Ευρωβαρόμετρο 74/Φθινόπωρο 2010 –  
TNS Opinion & Social

Η ΕΕ έχει ικανοποιητική  
δύναμη και εργαλεία  
για να υπερασπιστεί τα  
οικονομικά  
συμφέροντα της  
Ευρώπης στην  
παγκόσμια οικονομία



## Τι χρειάζεται για την αντιμετώπιση της κρίσης;

- Σημαντικότερος ρόλος για την Ευρωπαϊκή Ένωση στη ρύθμιση των χρηματοοικονομικών υπηρεσιών (EL: 75% - EU27: 71%)
- Στενότερη εποπτεία από την Ευρωπαϊκή Ένωση των δράσεων των σημαντικών διεθνών χρηματοοικονομικών ομίλων (EL: 78% - EU27: 75%), όπως επίσης και στην περίπτωση που τα δημόσια χρήματα χρησιμοποιούνται για να διασωθούν τράπεζες και χρηματοοικονομικά ιδρύματα (EL: 78% - EU27: 75%)
- Ισχυρότερο συντονισμό της οικονομικής πολιτικής ανάμεσα στα 27 κράτη μέλη της ΕΕ (EL: 81% - EU27: 77%), καθώς και των οικονομικών και χρηματοπιστωτικών πολιτικών ανάμεσα στις χώρες της ζώνης του ευρώ (EL: 78% - EU27: 75%)

## Τέλος...

Οι Έλληνες και οι υπόλοιποι ευρωπαίοι πολίτες ζητούν **στενότερη και συστηματική συνεργασία μεταξύ των 27 κρατών-μελών της ΕΕ** ώστε να αντιμετωπίσουν από κοινού και αποτελεσματικότερα την χρηματοπιστωτική και οικονομική κρίση (EL: 88% - EU27: 89%).

## ΠΕΡΙΣΣΟΤΕΡΕΣ ΠΛΗΡΟΦΟΡΙΕΣ

[http://ec.europa.eu/ellada/index\\_el.htm](http://ec.europa.eu/ellada/index_el.htm)

[http://ec.europa.eu/public\\_opinion/index\\_en.htm](http://ec.europa.eu/public_opinion/index_en.htm)