

ΕΥΡΩΒΑΡΟΜΕΤΡΟ 74

ΚΟΙΝΗ ΓΝΩΜΗ ΣΤΗΝ ΕΥΡΩΠΑΪΚΗ ΕΝΩΣΗ

ΦΘΙΝΟΠΩΡΟ 2010

ΕΘΝΙΚΗ ΑΝΑΛΥΣΗ

ΕΛΛΑΔΑ

Η έρευνα αυτή έγινε κατόπιν αιτήματος και υπό τον συντονισμό της Γενικής Διεύθυνσης Επικοινωνίας.

Η ανάλυση αυτή έγινε για την Αντιπροσωπεία της Ευρωπαϊκής Επιτροπής στην Ελλάδα.

Το κείμενο αυτό δεν εκφράζει αναγκαστικά τις θέσεις της Ευρωπαϊκής Επιτροπής. Οι ερμηνείες ή τοποθετήσεις της παρούσας ανάλυσης εκφράζουν αποκλειστικά και μόνο την άποψη του συντάκτη.

ΠΙΝΑΚΑΣ ΠΕΡΙΕΧΟΜΕΝΩΝ

ΕΙΣΑΓΩΓΗ	1
ΚΟΙΝΩΝΙΚΟΟΙΚΟΝΟΜΙΚΟΙ ΔΕΙΚΤΕΣ	1
ΔΥΣΑΡΕΣΚΕΙΑ, ΑΠΑΙΣΙΟΔΟΞΙΑ ΚΑΙ ΑΝΗΣΥΧΙΑ ΓΙΑ ΤΗΝ ΟΙΚΟΝΟΜΙΑ ΚΑΙ ΤΗΝ ΑΠΑΣΧΟΛΗΣΗ	1
ΔΥΣΟΙΩΝΕΣ ΠΡΟΒΛΕΨΕΙΣ ΓΙΑ ΤΗΝ ΕΠΟΜΕΝΗ ΧΡΟΝΙΑ – ΕΠΙΔΕΙΝΩΣΗ ΤΗΣ ΓΕΝΙΚΟΤΕΡΗΣ ΚΑΤΑΣΤΑΣΗΣ	2
ΓΕΝΙΚΕΥΜΕΝΗ ΔΥΣΠΙΣΤΙΑ ΓΙΑ ΕΘΝΙΚΟΥΣ ΚΑΙ ΔΙΕΘΝΕΙΣ ΘΕΣΜΟΥΣ, ΟΠΩΣ ΚΑΙ ΜΜΕ	3
Η ΕΙΚΟΝΑ ΤΗΣ ΕΥΡΩΠΑΪΚΗΣ ΕΝΩΣΗΣ	5
ΕΥΡΩΠΑΪΚΗ ΈΝΩΣΗ: ΔΗΜΟΚΡΑΤΙΚΗ ΑΛΛΑ ΑΝΑΠΟΤΕΛΕΣΜΑΤΙΚΗ	5
ΟΙ ΈΛΛΗΝΕΣ ΑΙΣΘΑΝΟΝΤΑΙ ΑΣΦΑΛΕΙΣ ΜΕ ΤΗΝ ΕΕ, ΑΝ ΚΑΙ ΑΝΗΣΥΧΟΙ ΓΙΑ ΤΗΝ ΠΟΡΕΙΑ ΤΗΣ	5
ΙΣΟΡΡΟΠΗΜΕΝΗ ΚΑΤΑΝΟΜΗ ΤΟΜΕΩΝ ΓΙΑ ΤΗ ΛΗΨΗ ΑΠΟΦΑΣΕΩΝ ΣΕ ΕΘΝΙΚΟ Η/ΚΑΙ ΕΕ ΕΠΙΠΕΔΟ	6
ΣΤΑΘΕΡΗ ΥΠΟΣΤΗΡΙΞΗ ΣΤΟ ΕΥΡΩ ΚΑΙ ΤΙΣ ΚΟΙΝΕΣ ΠΟΛΙΤΙΚΕΣ ΤΗΣ ΕΥΡΩΠΑΪΚΗΣ ΈΝΩΣΗΣ	6
ΟΙ ΕΥΡΩΠΑΙΟΙ ΚΑΙ Η ΚΡΙΣΗ	8
ΈΚΔΗΛΗ ΑΝΑΓΚΗ ΓΙΑ ΟΥΣΙΑΣΤΙΚΕΣ ΜΕΤΑΡΡΥΘΜΙΣΕΙΣ	8
ΟΙ ΠΡΩΤΑΡΧΙΚΟΙ ΣΤΟΧΟΙ ΓΙΑ ΤΗΝ «ΕΥΡΩΠΗ 2020» ΕΙΝΑΙ ΡΕΑΛΙΣΤΙΚΟΙ ΚΑΙ ΜΠΟΡΟΥΝ ΝΑ ΕΠΙΤΕΥΧΘΟΥΝ	9
ΕΠΙΘΥΜΙΑ ΓΙΑ ΙΣΧΥΡΟΤΕΡΟ ΡΟΛΟ ΤΗΣ ΕΕ, ΑΥΣΤΗΡΟΥΣ ΚΑΝΟΝΕΣ ΚΑΙ ΣΤΕΝΟΤΕΡΗ ΕΠΟΠΤΕΙΑ	9
ΠΑΡΑΡΤΗΜΑ Ι: ΣΥΝΤΜΗΣΕΙΣ	11
ΠΑΡΑΡΤΗΜΑ ΙΙ: ΔΗΜΟΓΡΑΦΙΚΑ ΣΤΟΙΧΕΙΑ ΕΛΛΗΝΙΚΟΥ & ΕΥΡΩΠΑΪΚΟΥ ΔΕΙΓΜΑΤΟΣ	12
ΠΑΡΑΡΤΗΜΑ ΙΙΙ: ΤΕΧΝΙΚΕΣ ΠΡΟΔΙΑΓΡΑΦΕΣ	14
ΠΑΡΑΡΤΗΜΑ ΙV: ΕΛΛΗΝΙΚΟ ΕΡΩΤΗΜΑΤΟΛΟΓΙΟ	16

Η ανάλυση αυτή έγινε για την Αντιπροσωπεία της Ευρωπαϊκής Επιτροπής στην Ελλάδα από την κα. Όλγα Σταυροπούλου-Σαλαμούρη [Μίλητος Αναδυόμενες Τεχνολογίες & Υπηρεσίες].

ΕΙΣΑΓΩΓΗ

Το τακτικό Ευρωβαρόμετρο 74 διεξήχθη από την TNS Opinion & Social, μία κοινοπραξία των φορέων TNS plc και TNS opinion, στο διάστημα μεταξύ της 11^{ης} Νοεμβρίου και 1^{ης} Δεκεμβρίου 2010, κατόπιν αιτήματος της Ευρωπαϊκής Επιτροπής (Γενική Διεύθυνση Επικοινωνίας - Μονάδα Ανάλυσης της Κοινής Γνώμης και Σύνταξης Λόγων).

Η έρευνα διεξήχθη στα 27 κράτη-μέλη της Ευρωπαϊκής Ένωσης¹, σε τέσσερις υποψήφίες για ένταξη χώρες (Κροατία, Τουρκία, Πρώην Γιουγκοσλαβική Δημοκρατία της Μακεδονίας και Ισλανδία), καθώς και στην «περιοχή όχι υπό τον άμεσο έλεγχο της Κυπριακής Δημοκρατίας (Τουρκοκυπριακή Κοινότητα)», καλύπτοντας δειγματοληπτικά τον πληθυσμό των χωρών, ηλικίας 15 ετών και άνω. Για τους σκοπούς της έρευνας χρησιμοποιήθηκε αντιπροσωπευτικό τυχαίο δείγμα, αναλογικό του μεγέθους του πληθυσμού και της πληθυσμιακής πυκνότητας της κάθε χώρας.

Όσον αφορά στο ελληνικό τμήμα της έρευνας, στο τυχαία επιλεγμένο ελληνικό δείγμα συμμετείχαν 1000 πολίτες, από αντιπροσωπευτικές περιοχές της ελληνικής επικράτειας, εκ των οποίων 982 (98%) δήλωσαν ελληνική εθνικότητα. Για τη λήψη των στοιχείων χρησιμοποιήθηκαν τυποποιημένα ερωτηματολόγια, ενώ η επικοινωνία με τους συμμετέχοντες είχε τη μορφή της προσωπικής συνέντευξης.

Όλα τα ποσοστά έχουν στρογγυλοποιηθεί. Από 0.1 έως 0.4 προς την κατώτερη μονάδα και από 0.5 έως 0.9 προς την ανώτερη μονάδα του δεκαδικού συστήματος.

ΚΟΙΝΩΝΙΚΟΟΙΚΟΝΟΜΙΚΟΙ ΔΕΙΚΤΕΣ

Δυσaréσκεια, απαισιοδοξία και ανησυχία για την οικονομία και την απασχόληση

Ένας στους δύο Έλληνες πολίτες (51%) δηλώνει δυσανεστήμενος από την καθημερινή του ζωή (EU27: 22%). Συγκεκριμένα, οι Έλληνες συγκεντρώνουν το 4^ο υψηλότερο αρνητικό ποσοστό της έρευνας, μετά από αυτά της Βουλγαρίας (60%), της Πορτογαλίας (55%) και της Ρουμανίας (54%). Οι περισσότεροι Ευρωπαίοι πολίτες φαίνονται ικανοποιημένοι από τη ζωή τους (EU27: 78%), ενώ το ελληνικό ποσοστό ικανοποίησης διαμορφώνεται στα χαμηλότερα επίπεδα της έρευνας, δηλαδή σε ποσοστό 49%. Τα αντίστοιχα ποσοστά δυσaréσκειας και ικανοποίησης που κατέγραψε η αμέσως προηγούμενη έρευνα του Ευρωβαρομέτρου (EB73.4, Άνοιξη 2010), για την Ελλάδα, διαμορφώνονται σε 58% και 42% αντίστοιχα, συνεπώς η εικόνα είναι βελτιωμένη.

Έντονη δυσaréσκεια εκφράζεται από Έλληνες, Ιρλανδούς και Ισπανούς πολίτες, περισσότερο από κάθε άλλο Ευρωπαίο, αναφορικά με την κατάσταση της οικονομίας στη χώρα τους (EL: 98%, IE: 98% και ES: 97%). Σημειώνεται ότι και οι τρεις χώρες αντιμετωπίζουν σοβαρά προβλήματα που προέκυψαν από τη χρηματοπιστωτική και οικονομική κρίση. Σε κάθε περίπτωση, η παγκόσμια οικονομική κρίση φαίνεται να έχει επηρεάσει και τη γενικότερη ευρωπαϊκή κοινή γνώμη καθώς απογοήτευση διαφαίνεται στους περισσότερους Ευρωπαίους πολίτες για την οικονομία της χώρας τους (EU27: 70%).

Εξίσου έντονη δυσaréσκεια εξέφρασε το ελληνικό δείγμα αναφορικά με την κατάσταση τόσο της ευρωπαϊκής όσο και της παγκόσμιας οικονομίας. Πορτογαλία (88% - 86% αντίστοιχα), Ελλάδα (86% - 89% αντίστοιχα) και Ισπανία (82% - 85% αντίστοιχα) καταγράφουν τα υψηλότερα αρνητικά ποσοστά της παρούσας έρευνας (EU27: 64% - 67% αντίστοιχα) εκτιμώντας ότι βρίσκονται σε δεινή κατάσταση. Σημειώνεται ότι τα ποσοστά κινούνται σε παρόμοια επίπεδα με αυτά της προηγούμενης έρευνας του Ευρωβαρομέτρου (EB73.4 - Άνοιξη 2010: 82% και 88% αντίστοιχα).

Μόνο 1 στους 4 Έλληνες πολίτες φαίνεται να είναι ικανοποιημένος με την προσωπική του επαγγελματική κατάσταση (EL: 26% - EU27: 55%). Αρνητική πρωτιά, καθώς το ελληνικό ποσοστό είναι το χαμηλότερο, μαζί με αυτό της Ουγγαρίας, του συνολικού δείγματος της έρευνας. Απογοήτευση εκφράζεται από το 42% της ελληνικής και το 28% της ευρωπαϊκής κοινής γνώμης.

Όσον αφορά στην παρούσα κατάσταση της απασχόλησης, παρατηρείται ένα γενικότερο κλίμα απογοήτευσης σε ευρωπαϊκό επίπεδο, έστω κι αν οι Έλληνες συγκεντρώνουν το 2^ο υψηλότερο

¹ Ο ευρωπαϊκός μέσος όρος (EU27) που παρατίθεται στα αποτελέσματα της παρούσας έρευνας αφορά στα αποτελέσματα που καταγράφηκαν στα 27 κράτη-μέλη. Επίσης, σημειώνεται ότι όπου χρησιμοποιείται ο όρος «ευρωπαίοι πολίτες» ή «υπόλοιποι ευρωπαίοι πολίτες» αναφέρεται στον ευρωπαϊκό μέσο όρο (EU27).







αρνητικό ποσοστό της έρευνας, μετά από αυτό των Ισπανών (99%), καθώς και οι Ευρωπαίοι πολίτες στην πλειονότητά τους θεωρούν ότι **η κατάσταση της απασχόλησης στη χώρα τους βρίσκεται σε δυσχερή θέση** (EL: 98% - EU27: 79%).

Τέλος, σε συνέχεια των προηγούμενης καταγεγραμμένης δυσaréσκειας, 6 στους 10 Έλληνες πολίτες **εκφράζουν εμμέσως και την ανησυχία τους για την οικονομική κατάσταση στην οποία βρίσκεται η οικογένειά τους** (EL: 61% - EU27: 33%). Το ελληνικό αρνητικό ποσοστό είναι το 3^ο υψηλότερο της έρευνας μετά από αυτά της Ουγγαρίας (70%) και της Βουλγαρίας (65%). Σε αντίθεση, οι περισσότεροι Ευρωπαίοι πολίτες αξιολογούν θετικά την οικονομική κατάσταση των οικογενειών τους, εκφράζοντας την ικανοποίησή τους, σε υψηλό μάλιστα ποσοστό που ανέρχεται σε 64%.

Δυσοίωνες προβλέψεις για την επόμενη χρονιά – Επιδείνωση της γενικότερης κατάστασης

Αξιοσημείωτο είναι ότι **το ελληνικό δείγμα σημειώνει αρνητική πρωτιά σε όλες τις προβλέψεις**, συγκεντρώνοντας το υψηλότερο αρνητικό ποσοστό του συνολικού ευρωπαϊκού δείγματος που προβλέπει επιδείνωση της εργασιακής (78%) και της οικονομικής κατάστασης στη χώρα του (75%), χειρότερηση τόσο της ευρωπαϊκής (56%) όσο και της παγκόσμιας οικονομίας (60%), όπως επίσης της οικονομικής κατάστασης της οικογένειάς του (55%), της προσωπικής του επαγγελματικής κατάστασης (32%) και της ζωής του γενικότερα (45%).

Ο ευρωπαϊκός μέσος όρος διαφοροποιείται σε όλες τις εκτιμήσεις, προβλέποντας κυρίως στασιμότητα, δηλαδή ούτε ανησυχεί ούτε προσδοκά κάποια βελτίωση, καθώς δεν προβλέπει κάποια διαφοροποίηση (είτε θετική είτε αρνητική). Στασιμότητα προβλέπει και σημαντική μερίδα της ελληνικής κοινής γνώμης μόνο όσον αφορά την προσωπική επαγγελματική κατάσταση του δείγματος όσο και της ζωής του γενικότερα (βλ. πίνακα που ακολουθεί).

	ΚΑΛΥΤΕΡΗ		ΧΕΙΡΟΤΕΡΗ		ΙΔΙΑ	
						
Για την οικονομική κατάσταση στη χώρα σας	6%	24%	75%	31%	18%	41%
Για την εργασιακή κατάσταση στη χώρα σας	6%	23%	78%	35%	15%	38%
Για την οικονομική κατάσταση στην Ευρωπαϊκή Ένωση	9%	21%	56%	27%	33%	40%
Για την οικονομική κατάσταση στον κόσμο	9%	22%	60%	26%	28%	40%
Για την οικονομική κατάσταση της οικογένειάς σας	6%	20%	55%	19%	38%	58%
Για τη ζωή σας γενικά	10%	26%	45%	15%	44%	56%
Για την προσωπική σας επαγγελματική κατάσταση	6%	19%	32%	10%	47%	60%

Οι περισσότεροι Έλληνες πολίτες δηλώνουν ότι δυσκολεύονται να κάνουν οποιοδήποτε σχέδιο για το μέλλον, που αφορά το νοικοκυριό τους, καθώς η παρούσα κατάσταση στην οποία βρίσκονται δεν τους το επιτρέπει (EL: 54% - EU27: 34%). Λίγοι είναι αυτοί που δύνανται να προγραμματίσουν την εξέλιξη του νοικοκυριού τους γνωρίζοντας τι θα κάνουν τους επόμενους έξι μήνες (EL: 32% - EU27: 32%) και ακόμα λιγότεροι όσοι φαίνεται να έχουν μια μακροπρόθεσμη προοπτική για το πώς θα είναι το νοικοκυριό τους τα επόμενα χρόνια (EL: 13% - EU27: 30%).

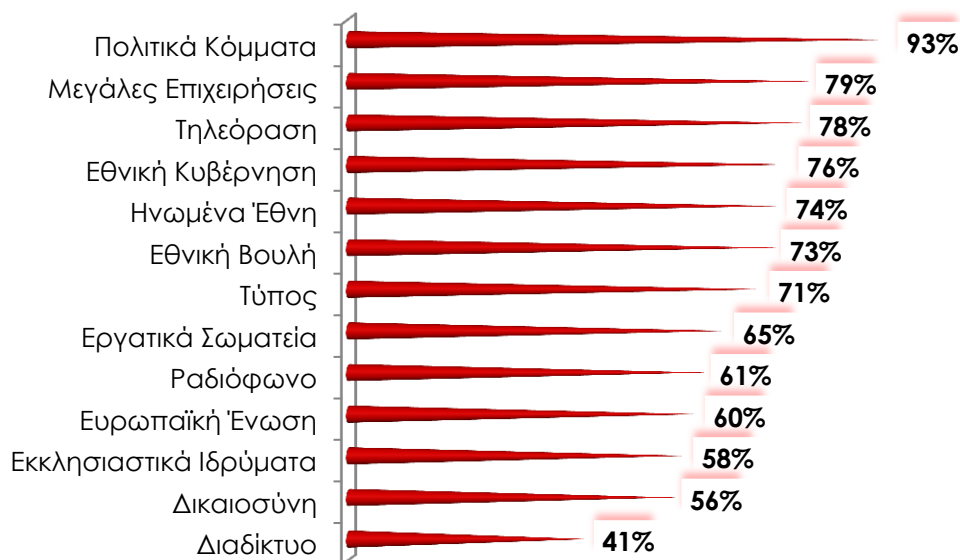
Τα σημαντικότερα προβλήματα που αντιμετωπίζει η Ελλάδα, στην παρούσα φάση, είναι αυτά της **οικονομίας (EL: 68% - EU27: 36%) και της ανεργίας (EL: 57% - EU27: 46%)**.

Σε προσωπικό επίπεδο, δηλαδή τα σημαντικότερα προβλήματα που αντιμετωπίζουν οι ίδιοι οι Έλληνες πολίτες, πέρα από αυτά που αντιμετωπίζει η χώρα τους, διαπιστώνεται ότι **η οικονομική κατάσταση** εν γένει (53%), καθώς και η **άνοδος των τιμών / πληθωρισμός** (42%) συνεχίζουν και στην παρούσα έρευνα, όπως και στις προηγούμενες, να ιεραρχούνται πρώτα στη λίστα (EU27: 25% και 38% αντίστοιχα). Επίσης, η ανεργία φαίνεται να αποτελεί άμεση απειλή για 1 στους 4 Έλληνες και 1 στους 5 ευρωπαίους πολίτες, καθώς 25% του ελληνικού και 20% του ευρωπαϊκού δείγματος εκφράζει ανησυχία για την εργασιακή του απασχόληση (σε προσωπικό επίπεδο).

Γενικευμένη δυσπιστία για εθνικούς και διεθνείς θεσμούς, όπως και ΜΜΕ

Η έρευνα επιχειρεί να καταγράψει το βαθμό εμπιστοσύνης των ελλήνων πολιτών απέναντι σε θεσμούς και οργανισμούς του ελληνικού κράτους καθώς και της διεθνούς κοινότητας.

Το γράφημα που ακολουθεί απεικονίζει τα ελληνικά ποσοστά δυσπιστίας, δηλαδή όσων απάντησαν ότι τείνουν να μην εμπιστεύονται τους θεσμούς που παρουσιάζει η έρευνα:



Αναλυτικότερα:

Ποσοστό 76% των ελλήνων πολιτών τείνει να μην εμπιστεύεται την ελληνική κυβέρνηση (EU27: 67%). Μόνο 1 στους 5 Έλληνες δηλώνει ότι εμπιστεύεται την εθνική κυβέρνηση (21%). Ο αντίστοιχος ευρωπαϊκός μέσος όρος διαμορφώνεται στο 28%.

Δυσπιστία εκφράζεται και για τη Βουλή των Ελλήνων (EL: 73% - EU27: 62%), ενώ εμπιστοσύνη εκφράζεται από το 24% του ελληνικού δείγματος (EU27: 31%). Ιδιαίτερα υψηλό είναι και το ποσοστό των ελλήνων και ευρωπαίων πολιτών που **φαίνεται να μην εμπιστεύεται τα πολιτικά κόμματα της χώρας τους** (EL: 93% - EU27: 80%). Ειδικότερα δε οι Έλληνες συγκεντρώνουν το υψηλότερο αρνητικό ποσοστό του συνολικού ευρωπαϊκού δείγματος.

Επίσης, **με ιδιαίτερη επιφυλακτικότητα** φαίνεται να αντιμετωπίζουν οι Έλληνες πολίτες τις **μεγάλες επιχειρήσεις** (EL: 79% - EU27: 59%), τα **εργατικά σωματεία** (EL: 65% - EU27: 49%), τα **εκκλησιαστικά ιδρύματα** (EL: 58% - EU27: 50%), καθώς και το **εθνικό τους νομικό σύστημα** (EL: 56% - EU27: 48%), καταγράφοντας υψηλά ποσοστά δυσπιστίας.

Η ίδια δυσκολία εμπιστοσύνης παρατηρείται και στη στάση της ελληνικής κοινής γνώμης απέναντι στα **μέσα μαζικής ενημέρωσης**, συγκεντρώνοντας από τα **υψηλότερα** ποσοστά δυσπιστίας του συνολικού δείγματος της έρευνας όσον αφορά την τηλεόραση (EL: 78% - EU27: 45%), τον τύπο (EL: 71% - EU27: 52%) και τη ραδιοφωνία (EL: 61% - EU27: 35%). Αναφορικά με το **διαδίκτυο**, ποσοστό 41% τείνει να μην το εμπιστεύεται, 39% το εμπιστεύεται, και 20% φαίνεται να μην έχει καταλήξει σχετικά, απαντώντας «δε γνωρίζω».

Σε διεθνές επίπεδο, οι έλληνες πολίτες, περισσότερο από κάθε άλλο ευρωπαϊό πολίτη, εκφράζουν **καχυποψία για το Θεσμό των Ηνωμένων Εθνών (EL: 74% - EU27: 34%)**. Ενώ εμπιστοσύνη στο διεθνή Θεσμό των Ηνωμένων Εθνών εκφράζει το 23% του ελληνικού δείγματος, με τον αντίστοιχο ευρωπαϊκό μέσο όρο να διαμορφώνεται σε αισθητά υψηλότερα επίπεδα (50%).

Μέσα σ' ένα γενικευμένο κλίμα δυσπιστίας, φαίνεται ότι ούτε η Ευρωπαϊκή Ένωση καταλαμβάνει ευνοϊκή θέση στις τοποθετήσεις των ελλήνων πολιτών, καθώς ποσοστό 60% της ελληνικής κοινής γνώμης (το 3^ο υψηλότερο αρνητικό του συνολικού δείγματος μετά από αυτά της Τουρκίας 65% και του Ηνωμένου Βασιλείου 64%) τείνει να μην εμπιστεύεται το Θεσμό (EU27: 45%). Αντίθετη άποψη φέρεται να έχει σημαντική μερίδα των ελλήνων (EL: 37%) και των υπολοίπων ευρωπαίων ερωτηθέντων (EU27: 43%) που συνεχίζουν να εμπιστεύονται την Ευρωπαϊκή Ένωση.

Ειδικότερα για τα **Θεσμικά όργανα της Ευρωπαϊκής Ένωσης, παρατηρείται δυσκολία εμπιστοσύνης από τη μεριά της ελληνικής κοινής γνώμης**, απέναντι στο Ευρωπαϊκό Κοινοβούλιο (EL: 58% - EU27: 37%), την Ευρωπαϊκή Επιτροπή (EL: 64% - EU27: 36%), το Συμβούλιο της ΕΕ (EL: 60% - EU27: 34%), καθώς και την Ευρωπαϊκή Κεντρική Τράπεζα (EL: 65% - EU27: 37%). Αξιοσημείωτο είναι ότι η ελληνική κοινή γνώμη συγκεντρώνει τα υψηλότερα αρνητικά ποσοστά (δυσπιστίας) του συνολικού δείγματος ως προς τα όργανα της ΕΕ, όπως επίσης καταγράφει σημαντική αύξηση των ποσοστών δυσπιστίας συγκριτικά με αυτά των προηγούμενων ερευνών του Ευρωβαρομέτρου, όπου στην πλειονότητά τους σημείωναν μόνο ποσοστά εμπιστοσύνης.

Παρόλα αυτά, οι έλληνες πολίτες συνεχίζουν να διακρίνουν τις θετικές πτυχές της Ευρωπαϊκής Ένωσης όπως είναι το ευρώ (EL: 62% - EU27: 40%) και η ελευθερία να ταξιδεύεις, να σπουδάζεις και να δουλεύεις όπου θέλεις μέσα στην Ευρωπαϊκή Ένωση (EL: 40% - EU27: 45%), χωρίς όμως να παραλείπουν να χρεώνουν, εμμέσως, το φαινόμενο της ανεργίας στο Θεσμό της ΕΕ (EL: 37% - EU27: 14%).

Τέλος, η ελληνική κοινή γνώμη εμφανίζεται να **δίνει ψήφο εμπιστοσύνης μόνο στο στρατό** (EL: 67% - EU27: 70%) **και την αστυνομία** (EL: 52% - EU27: 64%).

Η ΕΙΚΟΝΑ ΤΗΣ ΕΥΡΩΠΑΪΚΗΣ ΕΝΩΣΗΣ

Ευρωπαϊκή Ένωση: Δημοκρατική αλλά αναποτελεσματική

Οι έλληνες πολίτες βρίσκουν ότι η Ευρωπαϊκή Ένωση είναι **δημοκρατική, μοντέρνα αλλά αναποτελεσματική**. Συγκεκριμένα, οι έλληνες πολίτες σε ποσοστό 53% αναγνωρίζουν το δημοκρατικό πνεύμα της Ευρωπαϊκής Ένωσης. Ο ευρωπαϊκός μέσος όρος διαμορφώνεται στο 68%. Αν και αρκετοί είναι εκείνοι που πιστεύουν ότι ο χαρακτηρισμός «δημοκρατική» δεν περιγράφει καλά την Ευρωπαϊκή Ένωση (EL: 45% - EU27: 24%).

«Μοντέρνα» χαρακτηρίζουν την Ευρωπαϊκή Ένωση ενισχυμένα ποσοστά της ελληνικής (55%) και ευρωπαϊκής κοινής γνώμης (64%), ενώ διαφωνούν με τον χαρακτηρισμό ποσοστά 42% και 27% αντίστοιχα.

Οι έλληνες πολίτες, σε αντίθεση με το μέσο ευρωπαίο, διαφωνούν ότι η περιγραφή της Ευρωπαϊκής Ένωσης ως «προστατευτική» είναι ορθή (EL: 58% - EU27: 35%), ενώ αρκετοί είναι οι έλληνες ερωτηθέντες -πολύ περισσότεροι οι Ευρωπαίοι- που αποδίδουν αυτό το χαρακτηρισμό (EL: 39% & EU27: 54%).

Σχεδόν 6 στους 10 έλληνες ερωτηθέντες πιστεύουν ότι η Ευρωπαϊκή Ένωση είναι αναποτελεσματική (EL: 57% - EU27: 42%). Αντιθέτως, θετική κριτική ασκείται από το 40% της ελληνικής και το 43% της ευρωπαϊκής κοινής γνώμης που βρίσκουν ότι η Ευρωπαϊκή Ένωση είναι «αποτελεσματική» στο ρόλο της.

Περισσότερο από κάθε ευρωπαίο πολίτη, ο Έλληνας βρίσκει το πνεύμα λειτουργίας της Ευρωπαϊκής Ένωσης να είναι ιδιαίτερα τεχνοκρατικό (72%). Σημειώνεται ότι το ελληνικό ποσοστό είναι το υψηλότερο του συνολικού δείγματος, με τον ευρωπαϊκό μέσο όρο να διαμορφώνεται σε αισθητά χαμηλότερα επίπεδα (EU27: 47%). Αντίθετη άποψη έχει το 22% της ελληνικής και το 24% της ευρωπαϊκής κοινής γνώμης, ενώ υψηλό ποσοστό του ευρωπαϊκού δείγματος δε δύναται να απαντήσει στο σχετικό ερώτημα (EL: 6% - EU27: 29%).

Σημειώνεται δε ότι οι Έλληνες, όπως και οι υπόλοιποι ευρωπαίοι ερωτηθέντες **δεν είναι ενημερωμένοι για τα ευρωπαϊκά θέματα**, κατόπιν δικής τους αξιολόγησης αναφορικά με το βαθμό ενημέρωσής τους (EL: 70% - EU27: 66%). Το έλλειμμα ενημέρωσης επιβεβαιώνεται περαιτέρω στην αποκαλυπτική διαπίστωση ότι μόνο 23 στους 1000 Έλληνες (2%) αισθάνονται πολύ καλά ενημερωμένοι για τα ευρωπαϊκά πολιτικά θέματα.

Παρόλα αυτά, οι έλληνες πολίτες δηλώνουν ότι **κατανοούν τη λειτουργία της Ευρωπαϊκής Ένωσης** (EL: 56% - EU27: 47%), ενώ αρκετοί είναι οι ερωτηθέντες που εκφράζουν δυσκολία κατανόησης της λειτουργίας της Ε.Ε. (EL: 42% - EU27: 46%) και βρίσκουν ότι **τα συμφέροντα της χώρας τους δε λαμβάνονται καλά υπόψη στην Ευρωπαϊκή Ένωση** (EL: 71%). Το ελληνικό -αρνητικό- ποσοστό είναι το 2^ο υψηλότερο του συνολικού δείγματος της έρευνας, μετά από αυτό των Λετονών (74%), ενώ ο ευρωπαϊκός μέσος όρος διαμορφώνεται σε αισθητά χαμηλότερα επίπεδα (EU27: 46%).

Ακόμα και σε προσωπικό επίπεδο, οι έλληνες, όπως και οι περισσότεροι ευρωπαίοι πολίτες, **δεν πιστεύουν ότι η άποψη τους μετράει στους κόλπους της Ευρωπαϊκής Ένωσης** (EL: 79% - EU27: 57%).

Όσο δε για την επιρροή της Ευρωπαϊκής Ένωσης στην παγκόσμια σκηνή, οι Έλληνες όπως και οι περισσότεροι ευρωπαίοι πολίτες φαίνεται να έχουν πεισθεί ότι είναι ουσιαστική, καθώς πιστεύουν ότι **η άποψη της Ευρωπαϊκής Ένωσης έχει βαρύτητα και συνεπώς λαμβάνεται σοβαρά υπόψη** (EL: 55% - EU27: 65%).

Οι Έλληνες αισθάνονται ασφαλείς με την ΕΕ, αν και ανήσυχοι για την πορεία της

Κατά την άποψη των ερωτηθέντων το **σημαντικότερο πρόβλημα που αντιμετωπίζει στην παρούσα φάση η Ευρωπαϊκή Ένωση και το οποίο καλείται να επιλύσει είναι αυτό της οικονομικής κατάστασης** (EL: 69% - EU27: 46%). Εξίσου σοβαρό προβληματισμό και ανησυχία προκαλεί το φαινόμενο της ανεργίας (EL: 44% - EU27: 27%).

Γενικότερα θεωρούν ότι η **Ευρωπαϊκή Ένωση οδεύει προς τη λάθος κατεύθυνση** (EL: 54% - EU27: 39%). Οι Έλληνες μάλιστα συγκεντρώνουν το υψηλότερο αρνητικό ποσοστό της παρούσας έρευνας, το οποίο εμφανίζεται και αυξημένο κατά 11 ποσοστιαίες μονάδες σε σχέση με την προηγούμενη έρευνα του Ευρωβαρομέτρου (EB73.4 - Άνοιξη 2010 / EL: 43% - EU27: 37%). Παρόλα αυτά, ποσοστό 22% και 30% αντίστοιχα της ελληνικής και της ευρωπαϊκής κοινής γνώμης εμφανίζεται πιο ήσυχο για

την πορεία της Ευρωπαϊκής Ένωσης εκτιμώντας ότι βρίσκεται σε καλό δρόμο. Τέλος, 1 στους 5 Έλληνες και ευρωπαίους πολίτες τοποθετείται ουδέτερα (EL: 21% - EU27: 20%).

Σε κάθε περίπτωση, οι Έλληνες πολίτες **αισθάνονται πιο ασφαλείς που η Ελλάδα είναι μέλος της Ευρωπαϊκής Ένωσης** (EL: 53% - EU27: 49%). Την ίδια αίσθηση ασφάλειας δεν φαίνεται να απολαμβάνει το 44% των Ελλήνων και το 42% των ευρωπαίων πολιτών.

Τέλος, οι Έλληνες όπως και οι υπόλοιποι ευρωπαίοι πολίτες, **αναγνωρίζοντας τη θετική πλευρά της Ευρωπαϊκής Ένωσης**, πιστεύουν ότι οι αξίες που την αντιπροσωπεύουν καλύτερα είναι αυτές της ειρήνης (EL: 45% - EU27: 35%) και της δημοκρατίας (EL: 30% - EU27: 38%).

Ισορροπημένη κατανομή τομέων για τη λήψη αποφάσεων σε εθνικό ή/και ΕΕ επίπεδο

Αναφορικά με την αρμοδιότητα λήψης αποφάσεων σε επιμέρους πολιτικές, στις οποίες ασκείται πολιτική είτε μεμονωμένα από την ελληνική κυβέρνηση είτε από κοινού με την Ε.Ε., η ελληνική κοινή γνώμη τάσσεται πλειοψηφικά υπέρ της λήψης αποφάσεων από την ελληνική κυβέρνηση για 10 από τους 20 τομείς που παραθέτει η έρευνα.

Συγκεκριμένα, **η ελληνική κυβέρνηση πρέπει να αποφασίζει μόνη της** για τη Φορολογία, 72% (EU27: 68%), τις Συντάξεις, 72% (EU27: 71%), τις Συγκοινωνίες, 67% (EU27: 46%), το Εκπαιδευτικό σύστημα, 66% (EU27: 64%), την Υγεία, 62% (EU27: 60%) και τη Γεωργία & Αλιεία, 60% (EU27: 45%).

Επίσης, άλλοι τομείς για τους οποίους η ελληνική κοινή γνώμη προκρίνει τη λήψη αποφάσεων σε επίπεδο κρατών-μέλους είναι η Καταπολέμηση πληθωρισμού, 55% (EU27: 41%), η Καταπολέμηση της ανεργίας, 54% (EU27: 56%), η Αντιμετώπιση του δημόσιου χρέους, 54% (EU27: 54%) και η Προστασία του καταναλωτή, 53% (EU27: 45%). Ωστόσο, πολλοί είναι εκείνοι που φαίνονται διατεθειμένοι να εκχωρήσουν στην Ευρωπαϊκή Ένωση το δικαίωμα λήψης σχετικών αποφάσεων, αναφορικά με τους τέσσερις τελευταίους τομείς.

Η ελληνική κυβέρνηση πρέπει να αποφασίζει από κοινού με την Ευρωπαϊκή Ένωση για την Επιστημονική και τεχνολογική έρευνα, 73% (EU27: 73%), την Καταπολέμηση της τρομοκρατίας, 71% (EU27: 81%), την Προστασία του Περιβάλλοντος, 67% (EU27: 72%), την Ενέργεια, 63% (EU27: 66%), την Υποστήριξη περιοχών που αντιμετωπίζουν οικονομικές δυσκολίες, 61% (EU27: 61%), τη Μεταρρύθμιση και επίβλεψη του χρηματοπιστωτικού τομέα, 57% (EU27: 59%), καθώς και την Καταπολέμηση του εγκλήματος, 56% (EU27: 62%).

Άλλοι τομείς για τους οποίους οι Έλληνες πολίτες θεωρούν ότι οι αποφάσεις είναι καλύτερα να λαμβάνονται σε συνεργασία μεταξύ της εθνικής κυβέρνησης με της Ευρωπαϊκής Ένωσης είναι η Άμυνα και εξωτερικές υποθέσεις, 53% (EU27: 67%), η Οικονομική Ανάπτυξη, 52% (EU27: 57%) και η Μετανάστευση προς τη χώρα, 51% (EU27: 62%). Ωστόσο, εξίσου σημαντική μερίδα της ελληνικής κοινής γνώμης προκρίνει τη λήψη αποφάσεων, αναφορικά με τους τελευταίους τρεις τομείς, σε επίπεδο κρατών-μέλους και μόνο.

Σταθερή υποστήριξη στο Ευρώ και τις κοινές πολιτικές της Ευρωπαϊκής Ένωσης

Η πλειονότητα της ελληνικής κοινής γνώμης τάσσεται υπέρ, σε ποσοστό 74% (από τα υψηλότερα ποσοστά της παρούσας έρευνας), μιας **κοινής εξωτερικής πολιτικής των 27 κρατών-μελών της Ευρωπαϊκής Ένωσης προς άλλες χώρες**, ενώ αντίθετο σε μία τέτοια εξέλιξη είναι το 24% των ερωτηθέντων. Τα αντίστοιχα ποσοστά σε επίπεδο ευρωπαϊκής κοινής γνώμης διαμορφώνονται σε 65% και 25%.

Υπέρ μίας κοινής πολιτικής άμυνας και ασφάλειας μεταξύ των κρατών-μελών της Ευρωπαϊκής Ένωσης τάσσεται το 76% των Ελλήνων ερωτηθέντων, όπως και το 75% της Ευρώπης των 27. Αντίθετο σε μία τέτοια πολιτική φαίνεται να είναι το 22% της ελληνικής κοινής γνώμης και το 17% της συνολικής ευρωπαϊκής.

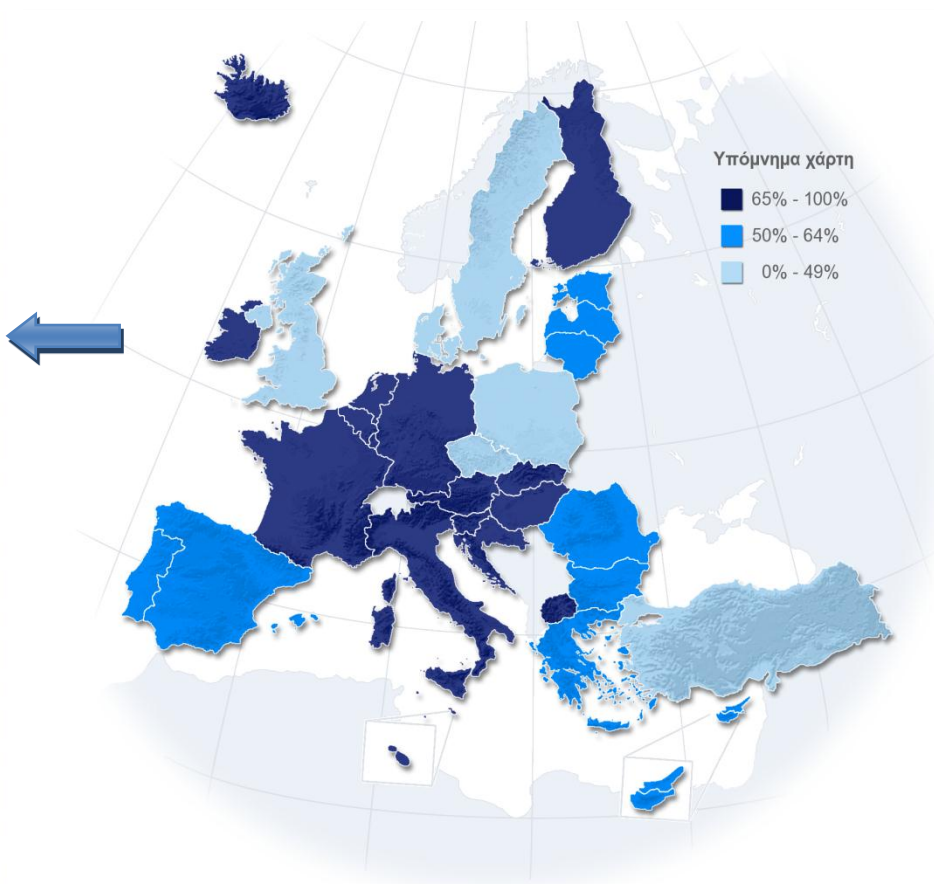
Τόσο η ελληνική όσο και η ευρωπαϊκή κοινή γνώμη διχάζεται αναφορικά με την προοπτική μιας μεγαλύτερης διεύρυνσης της Ευρωπαϊκής Ένωσης με την ένταξη άλλων χωρών μέσα στα επόμενα χρόνια, με αποτέλεσμα να μη διακρίνεται ξεκάθαρη τοποθέτηση, είτε υπέρ είτε κατά, μιας τέτοιας προοπτικής. Συγκεκριμένα, 49% και 43%, του ελληνικού και του ευρωπαϊκού δείγματος αντίστοιχα, τάσσεται υπέρ, ενώ αρνητικό σε μια τέτοια πιθανότητα φαίνεται να είναι ποσοστό 46% των Ελλήνων και 45% των ευρωπαίων πολιτών.

Καθώς η *ευρωπαϊκή ενοποίηση* έχει εστιαστεί σε διάφορα θέματα τα τελευταία χρόνια, οι έλληνες ερωτηθέντες, στα πλαίσια της παρούσας έρευνας, δηλαδή από τους τομείς που παραθέτει η έρευνα, ζητούν από **τα ευρωπαϊκά θεσμικά όργανα να εντείνουν τις προσπάθειές τους, για να ενισχυθεί η Ευρωπαϊκή Ένωση στο μέλλον, πρωτίστως, στην οικονομική και νομισματική πολιτική** (EL: 52% - EU27: 37%). Επίσης, έμφαση πρέπει να δοθεί στην κοινωνική πολιτική (EL: 32% - EU27: 23%), την προστασία των καταναλωτών (EL: 32% - EU27: 18%), τη μεταναστευτική πολιτική (EL: 30% - EU27: 33%), την καταπολέμηση του εγκλήματος (EL: 30% - EU27: 34%), την πολιτική υγείας (EL: 29% - EU27: 30%) και την ενιαία αγορά (EL: 27% - EU27: 15%).

Παρότι, η Ελλάδα και ειδικότερα η οικονομία της διανύει μια δύσκολη περίοδο και προσπαθεί να αντιμετωπίσει και τις επιπτώσεις που είχε στη χώρα η διεθνής οικονομική και χρηματοπιστωτική κρίση, η ελληνική κοινή γνώμη, στην πλειονότητά της (64%), συνεχίζει να τάσσεται ξεκάθαρα υπέρ μιας Ευρωπαϊκής Οικονομικής και Νομισματικής Ένωσης, με ένα νόμισμα το Ευρώ, εκφράζοντας, εμμέσως πλην σαφώς, εμπιστοσύνη και προτίμηση στο ευρωπαϊκό νόμισμα. Η μερίδα του ελληνικού δείγματος που φαίνεται δυσαρεστημένη από τη μέχρι τώρα χρήση του νομίσματος και τάσσεται κατά της Ευρωπαϊκής Οικονομικής και Νομισματικής Ένωσης διαμορφώνεται στο 33%, δηλαδή παραμένει στα ίδια επίπεδα με αυτά της προηγούμενης έρευνας (EB73.4: 64% υπέρ και 32% κατά). Η ευρωπαϊκή κοινή γνώμη εμφανίζεται εξίσου θετικά διακείμενη προς το ευρωπαϊκό νόμισμα με ποσοστό 58%.

	SK	89%
	LU	86%
	SI	83%
	IE	80%
	BE	79%
	FI	78%
	NL	76%
	HU	71%
	FR	69%
	IT	68%
	AT	68%
	DE	67%
	MT	67%
	EL	64%
	RO	64%
	EE	63%
	CY	63%
	ES	62%
	EE27	58%
	PT	56%
	BG	54%
	LV	52%
	LT	51%
	PL	47%
	DK	43%
	CZ	41%
	SE	37%
	UK	17%
* CY (tcc) 55%		
	MK	78%
	HR	67%
	TR	36%
	IS	66%

Ποσοστά όσων απάντησαν ότι τάσσονται υπέρ μιας Ευρωπαϊκής Οικονομικής και Νομισματικής Ένωσης, με ένα μοναδικό νόμισμα, το Ευρώ



Οι έλληνες ερωτηθέντες, συγκεντρώνοντας το υψηλότερο αρνητικό ποσοστό (απαισιοδοξίας), θεωρούν ότι **ο αντίκτυπος της οικονομικής κρίσης στην αγορά εργασίας δεν έχει φθάσει στο αποκορύφωμά του και εκφράζουν τη φοβία τους ότι τα χειρότερα έπονται** (EL: 75% - EU27: 48%). Σημειώνεται ότι πολλοί είναι οι Ευρωπαίοι πολίτες που εμφανίζονται καθησυχασμένοι ότι ο αντίκτυπος της οικονομικής κρίσης στην αγορά εργασίας έχει ήδη φτάσει στο αποκορύφωμά του και ότι η κατάσταση σιγά-σιγά θα ανακάμψει, ενώ μόνο 1 στους 5 έλληνες πολίτες εκφράζει την ίδια αισιοδοξία (EL: 22% - EU27: 42%).

Η Ευρωπαϊκή Ένωση είναι περισσότερο ικανή, τουλάχιστον συγκριτικά με την ελληνική κυβέρνηση (17%), το G20 (10%), το ΔΝΤ (7%), και τις ΗΠΑ (4%), **να λάβει αποτελεσματικά μέτρα ενάντια στις επιπτώσεις της χρηματοπιστωτικής και οικονομικής κρίσης** (EL: 37% - EU27: 23%). Σημειώνεται δε ότι το ελληνικό ποσοστό εμπιστοσύνης στην Ευρωπαϊκή Ένωση είναι το υψηλότερο θετικό του συνολικού δείγματος.

Αξιοσημείωτο είναι ότι η δεύτερη επιλογή των Ελλήνων (18%), στο ερώτημα ποιος είναι περισσότερο ικανός να διαχειριστεί τα προβλήματα που προέκυψαν από τη διεθνή κρίση, είναι **ο «ΚΑΝΕΝΑΣ»**. Τρίτη ακολουθεί, όπως αξιολογήθηκε ιεραρχικά, η ελληνική κυβέρνηση (EL: 17% - EU27: 20%).

Ειδικότερα δε η προσφυγή στο Διεθνές Νομισματικό Ταμείο φαίνεται να μην αποτελεί λύση για την έξοδο από τη δίνη της οικονομικής κρίσης που ταλανίζει την Ελλάδα, καθώς μόνο το 7% των πολιτών της πιστεύει ότι το ΔΝΤ έχει την ικανότητα να διαχειριστεί τις αρνητικές συνέπειες της χρηματοπιστωτικής και οικονομικής κρίσης εφαρμόζοντας ένα αποτελεσματικό πρόγραμμα (EL: 7% - EU27: 15%).

Αναφορικά με το ρόλο που έπαιξε το Ευρώ, η ελληνική κοινή γνώμη φαίνεται να διχάζεται, καθώς ποσοστό 52% θεωρεί ότι το ευρωπαϊκό νόμισμα δεν κατάφερε να απαλύνει τις επιπτώσεις της οικονομικής κρίσης, ενώ εξίσου υψηλό ποσοστό (46%, με μικρή διαφορά) αισθάνεται ότι **οι συνθήκες νομισματικής σταθερότητας** μετρίασαν τις αρνητικές συνέπειες της κρίσης. Τα αντίστοιχα ποσοστά του ευρωπαϊκού μέσου όρου είναι 48% και 39% αντίστοιχα.

Πεπεισμένοι φαίνονται τόσο οι Έλληνες, όσο και οι υπόλοιποι ευρωπαίοι πολίτες, για την αναγκαιότητα να προβούμε σε μεταρρυθμίσεις που θα ωφεληθούν τις μελλοντικές γενιές, ακόμα κι αν αυτό σημαίνει ότι πρέπει να γίνουν κάποιες θυσίες που πιθανώς να επηρεάσουν άμεσα την τωρινή γενιά (EL: 81% - EU27: 77%).

Γενικότερα, η θέση της ελληνικής κοινής γνώμης είναι ξεκάθαρη, καθώς πιστεύει, σε ποσοστό 93%, ότι **η Ελλάδα χρειάζεται μεταρρυθμίσεις για να μπορέσει να αντιμετωπίσει το μέλλον και τις νέες προκλήσεις**. Ο ευρωπαϊκός μέσος όρος (EU27) διαμορφώνεται σε αντίστοιχα υψηλά επίπεδα (87%).

Οι έλληνες ερωτηθέντες, σε ποσοστό 49%, **δεν είναι διατεθειμένοι να υποβαθμίσουν το βιοτικό τους επίπεδο** με την προοπτική ότι αυτή η πράξη θα ωφεληθεί τις επόμενες γενιές (EU27: 44%). Παρόλα αυτά, εξίσου πολλοί είναι αυτοί που φαίνονται έτοιμοι να υποστούν μείωση του βιοτικού τους επιπέδου, με την προϋπόθεση ότι αυτή η μείωση θα εγγυηθεί το βιοτικό επίπεδο των επόμενων γενεών (EL: 48% - EU27: 50%).

Οι έλληνες ερωτηθέντες στέλνουν σαφές μήνυμα ότι **τα μέτρα για τη μείωση του δημοσίου ελλείμματος και του δημοσίου χρέους στην Ελλάδα** δεν μπορούν να καθυστερήσουν (EL: 78%), και μάλιστα αποτελούν προτεραιότητα για τη χώρα (EL: 68%). Το ίδιο υποστηρίζουν και οι υπόλοιποι ευρωπαίοι ερωτηθέντες για τις δικές τους χώρες (EU27: 78% και 53% αντίστοιχα).

Όπως επίσης επισημαίνουν ότι **δε θεωρούν εναλλακτική λύση την αύξηση των δημοσίων ελλειμμάτων με σκοπό τη δημιουργία θέσεων εργασίας** (EL: 62% - EU27: 42%). Αντίθετη άποψη φέρεται να έχει το 31% των ελλήνων πολιτών που προκρίνει αυτή την τακτική στην προοπτική ότι θα δημιουργηθούν θέσεις εργασίας (EU27: 42%).

Συλλογιζόμενοι τους στόχους που έχει θέσει έως το 2020 η Ευρωπαϊκή Ένωση, έλληνες και ευρωπαίοι πολίτες εκτιμούν ότι η επίτευξή τους είναι εφικτή, αν και δεν είναι λίγοι εκείνοι που αξιολογούν τους στόχους ως υπερβολικά φιλόδοξους.

Σε κάθε περίπτωση, οι ερωτηθέντες θεωρούν ρεαλιστικό, έως το 2020:

- Να αυξηθεί η ενεργειακή απόδοση στην ΕΕ κατά 20% (ΕΛ: 47% - ΕΥ27: 59%)
- Να αυξηθεί το μερίδιο των ανανεώσιμων πηγών ενέργειας στην ΕΕ κατά 20% (ΕΛ: 45% - ΕΥ27: 57%)
- Το μερίδιο των κεφαλαίων που επενδύονται στην έρευνα και την ανάπτυξη να φτάσει το 3% του πλούτου που παράγεται στην ΕΕ κάθε χρόνο (ΕΛ: 44% - ΕΥ27: 54%)
- Ο αριθμός των νέων που εγκαταλείπουν το σχολείο χωρίς τίτλους σπουδών να πέσει στο 10% (ΕΛ: 42% - ΕΥ27: 51%)
- Τα τρία τέταρτα των ανδρών και των γυναικών μεταξύ 20 και 64 ετών να έχουν δουλειά (ΕΛ: 41% - ΕΥ27: 59%)
- Τουλάχιστον το 40% της νέας γενιάς να έχει πτυχίο ή δίπλωμα (ΕΛ: 41% - ΕΥ27: 48%)
- Να μειωθούν οι εκπομπές αερίων του θερμοκηπίου στην ΕΕ κατά τουλάχιστον 20% έως το 2020 σε σύγκριση με το 1990 (ΕΛ: 41% - ΕΥ27: 53%)

Η ελληνική κοινή γνώμη διχάζεται αναφορικά με το στόχο που έχει θέσει η Ευρωπαϊκή Ένωση για τη μείωση του αριθμού των Ευρωπαίων που ζουν κάτω από το όριο της φτώχειας κατά ένα τέταρτο έως το 2020, καθώς 35% βρίσκει υπερβολικά αισιόδοξη αυτή την προοπτική ενώ εξίσου πολλοί είναι εκείνοι που προβλέπουν μεγαλύτερη μείωση, καθώς χαρακτηρίζουν το στόχο ως υπερβολικά συγκρατημένο (35%). Τέλος, ποσοστό 27% εκτιμά ότι ο στόχος είναι ρεαλιστικός (ΕΛ: 27% - ΕΥ27: 48%).

Επιθυμία για ισχυρότερο ρόλο της ΕΕ, αυστηρούς κανόνες και στενότερη εποπτεία

Οι Έλληνες, όπως και οι υπόλοιποι ευρωπαίοι πολίτες, **θέλουν ένα ισχυρότερο ρόλο για την Ευρωπαϊκή Ένωση**. Ειδικότερα δε, όσον αφορά την ανάπτυξη νέων κανόνων για τις παγκόσμιες χρηματοοικονομικές αγορές (ΕΛ: 83% - ΕΥ27: 82%).

Γενικότερα, η Ευρωπαϊκή Ένωση φαίνεται να είναι η πρώτη επιλογή των Ελλήνων για να ρυθμίσει και να μεταρρυθμίσει την παγκόσμια χρηματοπιστωτική αγορά (ΕΛ: 33% - ΕΥ27: 21%). Αξιοσημείωτο είναι ότι η δεύτερη επιλογή των ερωτηθέντων Ελλήνων είναι ο «ΚΑΝΕΝΑΣ», διακρίνοντας ένα αδιέξοδο για την παγκόσμια χρηματοπιστωτική αγορά (ΕΛ: 16% - ΕΥ27: 4%). Ακολουθούν όπως αξιολογήθηκαν ιεραρχικά το G20 (ΕΛ: 15% - ΕΥ27: 18%), το Διεθνές Νομισματικό Ταμείο (ΕΛ: 10% - ΕΥ27: 25%), η εθνική κυβέρνηση (ΕΛ: 9% - ΕΥ27: 9%) και τέλος οι ΗΠΑ (ΕΛ: 8% - ΕΥ27: 7%).

Λαμβάνοντας υπόψη τη μεταρρύθμιση των παγκόσμιων χρηματοπιστωτικών αγορών, οι Έλληνες όπως και οι υπόλοιποι ευρωπαίοι πολίτες συμφωνούν ότι η Ευρωπαϊκή Ένωση πρέπει να λάβει τα ακόλουθα μέτρα:

- **Αυστηρότερους κανόνες για τη φοροδιαφυγή** και τους φορολογικούς παραδείσους (ΕΛ: 93% - ΕΥ27: 88%)
- **Εισαγωγή φόρου στα κέρδη των τραπεζών** (ΕΛ: 93% - ΕΥ27: 81%)
- **Αυξανόμενη διαφάνεια** των χρηματοπιστωτικών αγορών (ΕΛ: 92% - ΕΥ27: 87%)
- **Στενότερη εποπτεία** των λεγόμενων κερδοσκοπικών κεφαλαίων (ΕΛ: 90% - ΕΥ27: 73%)
- **Ρύθμιση των αποδοχών στον χρηματοπιστωτικό τομέα**, π.χ. τα μπόνους των στελεχών (ΕΛ: 80% - ΕΥ27: 80%)
- **Εισαγωγή φόρου στις χρηματοπιστωτικές συναλλαγές** (ΕΛ: 70% - ΕΥ27: 61%)

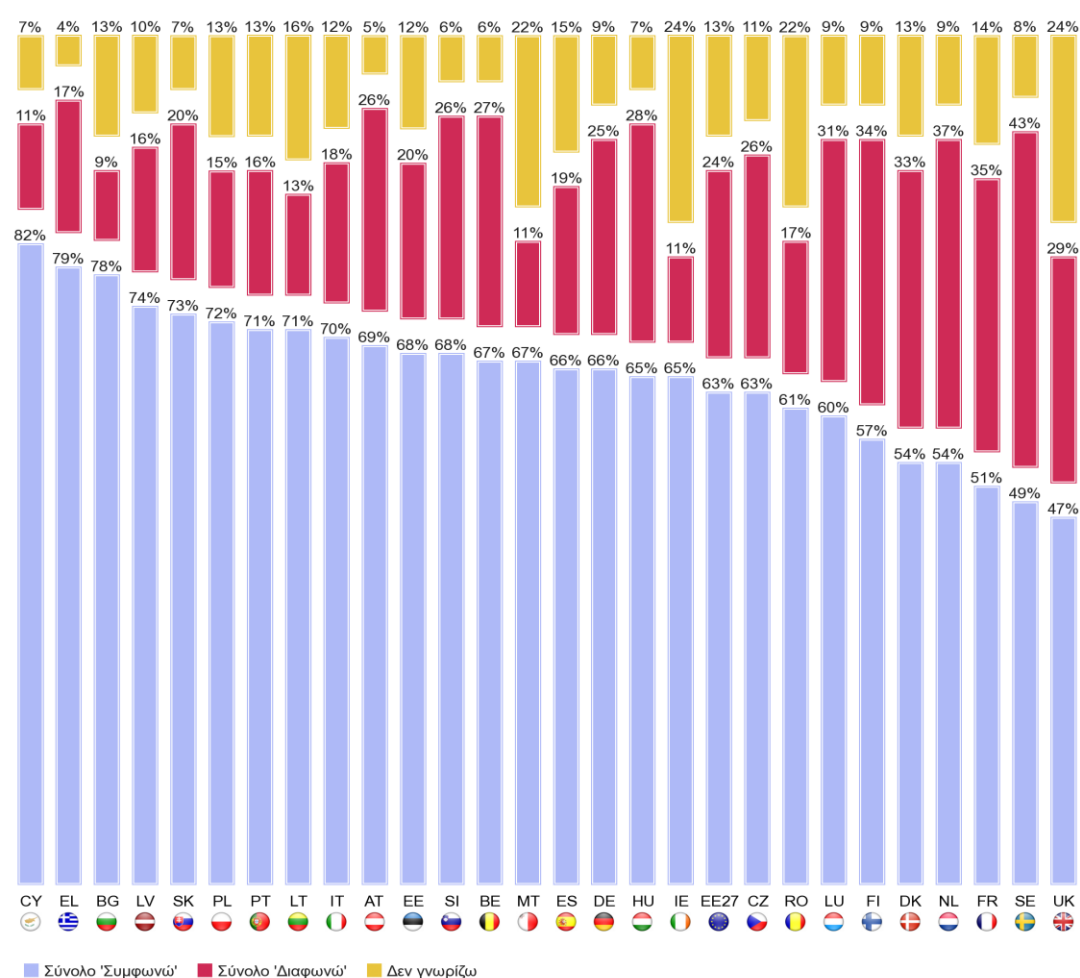
Αποτελεσματικά, για την αντιμετώπιση της τρέχουσας χρηματοπιστωτικής και οικονομικής κρίσης, πιστεύουν ότι θα είναι **τα μέτρα που συζητούνται στα ευρωπαϊκά θεσμικά όργανα** και προβλέπουν:

- **Σημαντικότερο ρόλο για την Ευρωπαϊκή Ένωση στη ρύθμιση των χρηματοοικονομικών υπηρεσιών** (ΕΛ: 75% - ΕΥ27: 71%),

- **Στενότερη εποπτεία από την Ευρωπαϊκή Ένωση** των δράσεων των σημαντικών διεθνών χρηματοοικονομικών ομίλων (EL: 78% - EU27: 75%), όπως επίσης και στην περίπτωση που τα δημόσια χρήματα χρησιμοποιούνται για να διασωθούν τράπεζες και χρηματοοικονομικά ιδρύματα (EL: 78% - EU27: 75%),
- **Ισχυρότερο συντονισμό της οικονομικής πολιτικής ανάμεσα στα 27 κράτη μέλη της ΕΕ** (EL: 81% - EU27: 77%), καθώς και των οικονομικών και χρηματοπιστωτικών πολιτικών ανάμεσα στις χώρες της ζώνης του ευρώ (EL: 78% - EU27: 75%).

Οι πρωτοβουλίες που πιθανώς να βελτιώσουν την απόδοση της ευρωπαϊκής οικονομίας είναι η **μείωση του δημόσιου ελλείμματος και χρέους (EL: 49% - EU27: 35%)**, η **βελτίωση της εκπαιδευτικής και της επαγγελματικής κατάρτισης (EL: 43% - EU27: 47%)**, η **διευκόλυνση της ίδρυσης μιας επιχείρησης (EL: 38% - EU27: 33%)**, καθώς και η αποτελεσματικότερη χρήση της ενέργειας (EL: 32% - EU27: 21%). Σε καμία περίπτωση, έλληνες και ευρωπαίοι ερωτηθέντες, δε συνιστούν την αύξηση του αριθμού ωρών εργασίας (EL: 5% - EU27: 6%) ή/και του ορίου συνταξιοδότησης (EL: 2% - EU27: 4%).

Η Ευρωπαϊκή Ένωση έχει ικανοποιητική δύναμη και εργαλεία για να υπερασπιστεί τα οικονομικά συμφέροντα της Ευρώπης στην παγκόσμια οικονομία;



Έλληνες και ευρωπαίοι πολίτες εκφράζουν την εμπιστοσύνη τους στην Ευρωπαϊκή Ένωση, καθώς πιστεύουν ότι **έχει ικανοποιητική δύναμη και εργαλεία για να υπερασπιστεί τα οικονομικά συμφέροντα της Ευρώπης** στην παγκόσμια οικονομία (EL: 79% - EU27: 63%). Το ελληνικό ποσοστό είναι το 2^ο υψηλότερο μετά από αυτό της Κύπρου (CY: 82%).

Έλληνες και οι υπόλοιποι ευρωπαίοι πολίτες, στην πλειονότητά τους, συμφωνούν ότι οι παρούσες οικονομικές συγκυρίες απαιτούν **στενότερη και συστηματική συνεργασία μεταξύ των 27 κρατών-μελών της Ευρωπαϊκής Ένωσης ώστε να αντιμετωπίσουν από κοινού και αποτελεσματικότερα την χρηματοπιστωτική και οικονομική κρίση** (EL: 88% - EU27: 89%).

ΠΑΡΑΡΤΗΜΑ Ι: ΣΥΝΤΜΗΣΕΙΣ

Σε αυτήν την έκθεση, οι χώρες παρουσιάζονται από τις επίσημες συντμήσεις τους. Οι συντμήσεις που χρησιμοποιούνται σε αυτήν την έκθεση αντιστοιχούν στα ακόλουθα:



ΣΥΝΤΜΗΣΕΙΣ	
EU	Ευρωπαϊκή Ένωση
EU27	Ευρωπαϊκή Ένωση – 27 Κράτη Μέλη
EU15	Ευρωπαϊκή Ένωση – 15 Κράτη Μέλη πριν τη διεύρυνση της 1 ^{ης} Μαΐου 2004
NMS	Νέα Κράτη Μέλη - 12 Κράτη Μέλη που προσχώρησαν στην Ευρωπαϊκή Ένωση κατά τις δύο τελευταίες διευρύνσεις
ΔΓ	Δεν ξέρω / Δεν απαντώ
BE	Βέλγιο
BG	Βουλγαρία
CZ	Τσεχική Δημοκρατία
DK	Δανία
DE	Γερμανία
EE	Εσθονία
EL	Ελλάδα
ES	Ισπανία
FR	Γαλλία
IE	Ιρλανδία
IT	Ιταλία
CY	Κύπρος ²
CY (fcc)	Κύπρος - Περιοχή όχι υπό τον άμεσο έλεγχο της Κυπριακής Δημοκρατίας ²
LT	Λιθουανία
LV	Λετονία
LU	Λουξεμβούργο
HU	Ουγγαρία
MT	Μάλτα
NL	Ολλανδία
AT	Αυστρία
PL	Πολωνία
PT	Πορτογαλία
RO	Ρουμανία
SI	Σλοβενία
SK	Σλοβακία
FI	Φινλανδία
SE	Σουηδία
UK	Ηνωμένο Βασίλειο
HR	Κροατία
TR	Τουρκία
MK	Πρώην Γιουγκοσλαβική Δημοκρατία της Μακεδονίας ³
IS	Ισλανδία

² Η Κύπρος είναι ένα από τα 27 κράτη μέλη της Ευρωπαϊκής Ένωσης. Εντούτοις, το «κοινοτικό κεκτημένο» αναστέλλεται στην περιοχή όχι υπό τον άμεσο έλεγχο της Κυπριακής Δημοκρατίας. Για πρακτικούς λόγους, μόνο οι συνεντεύξεις που πραγματοποιούνται στο μέρος της χώρας που ελέγχεται από την κυβέρνηση της Κυπριακής Δημοκρατίας καταγράφονται στην κατηγορία «CY» και περιλαμβάνονται στο EU27 μέσο όρο. Οι συνεντεύξεις που πραγματοποιήθηκαν στην περιοχή όχι υπό τον άμεσο έλεγχο της Κυπριακής Δημοκρατίας καταγράφονται στην κατηγορία «CY(fcc)» [fcc: Τουρκοκυπριακή Κοινότητα].



³ MK: Προσωρινή σύντμηση που δεν προδικάζει με κανένα τρόπο την οριστική ονοματολογία γι' αυτήν τη χώρα, η οποία θα συμφωνηθεί με την ολοκλήρωση των διαπραγματεύσεων που πραγματοποιούνται επί του παρόντος, γι' αυτό το θέμα, στα Ηνωμένα Έθνη.

ΠΑΡΑΡΤΗΜΑ II: Δημογραφικά στοιχεία ελληνικού & ευρωπαϊκού δείγματος



ΦΥΛΟ ΕΛΛΗΝΩΝ & ΕΥΡΩΠΑΙΩΝ ΕΡΩΤΗΘΕΝΤΩΝ

		
Άνδρες	49%	48%
Γυναίκες	51%	52%



ΗΛΙΚΙΑ ΕΛΛΗΝΩΝ & ΕΥΡΩΠΑΙΩΝ ΕΡΩΤΗΘΕΝΤΩΝ

		
15-24	17%	15%
25-34	17%	16%
35-44	18%	17%
45-54	15%	18%
55-64	13%	14%
65+	20%	20%
Μέσος όρος	45,1	46,5



ΘΑ ΛΕΓΑΤΕ ΟΤΙ ΖΕΙΤΕ ΣΕ...

		
Αγροτική περιοχή ή χωριό	28%	32%
Μικρού ή μεσαίου μεγέθους πόλη	20%	42%
Μεγάλη πόλη	52%	26%

ΕΧΕΤΕ ΣΤΑΘΕΡΟ ΤΗΛΕΦΩΝΟ ΣΤΟ ΝΟΙΚΟΚΥΡΙΟ ΣΑΣ;

		
ΝΑΙ	84%	71%
ΟΧΙ	16%	29%

ΕΧΕΤΕ ΚΙΝΗΤΟ ΤΗΛΕΦΩΝΟ ΕΣΕΙΣ ΠΡΟΣΩΠΙΚΑ;

		
ΝΑΙ	88%	88%
ΟΧΙ	12%	12%


ΧΩΡΙΣ ΕΠΑΓΓΕΛΜΑΤΙΚΗ ΔΡΑΣΤΗΡΙΟΤΗΤΑ

Υπεύθυνος/ η για τα συνήθη ψώνια και φροντίδα του σπιτιού, ή χωρίς επαγγελματική απασχόληση/ δεν εργάζεται	13%	8%
Μαθητής/τρια – Φοιτητής/τρια	11%	8%
Άνεργος ή προσωρινά δεν εργάζεται	9%	9%
Συνταξιούχος ή ανίκανος για εργασία λόγω ασθένειας	20%	25%

ΕΛΕΥΘΕΡΟΙ ΕΠΑΓΓΕΛΜΑΤΙΕΣ

Αγρότης	3%	1%
Ψαράς	0%	0%
Επαγγελματίας (δικηγόρος, γιατρός, λογιστής, αρχιτέκτων, . . .)	2%	2%
Ιδιοκτήτης καταστήματος, τεχνίτης, άλλος ελεύθερος επαγγελματίας	14%	3%
Επιχειρηματίας, ιδιοκτήτης (ολόκληρης ή συνέταιρος) εταιρείας	2%	2%

ΜΙΣΘΩΤΟΙ

Μισθωτός επαγγελματίας (γιατρός, δικηγόρος, λογιστής, αρχιτέκτων)	1%	2%
Γενική διοίκηση, διευθυντής ή υψηλά διευθυντικά στελέχη (διευθύνοντες σύμβουλοι, γενικοί διευθυντές, άλλοι διευθυντές)	0%	1%
Μεσαία βαθμίδα διοίκησης, άλλη διοίκηση (τμηματάρχης, κατώτεροι διευθυντές, εκπαιδευτικοί, τεχνικοί)	2%	7%
Υπάλληλος, κυρίως δουλειά γραφείου	7%	8%
Υπάλληλος, δουλειά όχι γραφείου αλλά ταξιδεύοντας (πωλητής, οδηγός, κλπ)	6%	3%
Υπάλληλος, δουλειά όχι γραφείου αλλά σε υπηρεσία (νοσοκομείο, εστιατόριο, αστυνομία, πυροσβεστική, . . .)	4%	7%
Επόπτες	0%	1%
Ειδικευμένοι εργάτες που ασχολούνται με χειρωνακτική εργασία	5%	9%
Άλλοι (ανειδίκευτοι) εργάτες που ασχολούνται με χειρωνακτική εργασία, υπηρετικό προσωπικό	1%	4%

ΠΑΡΑΡΤΗΜΑ III: Τεχνικές Προδιαγραφές

From November 11th to December 1st 2010, TNS Opinion & Social, a consortium created between TNS plc and TNS opinion, carried out the STANDARD EUROBAROMETER 74, on request of the EUROPEAN COMMISSION, Directorate-General Communication, "Research and Speechwriting" unit.

The STANDARD EUROBAROMETER 74 covers the population of the respective nationalities of the European Union Member States, resident in each of the Member States and aged 15 years and over. The STANDARD EUROBAROMETER 74 has also been conducted in the four candidate countries (Croatia, Turkey, the Former Yugoslav Republic of Macedonia and Iceland) and in the Turkish Cypriot Community. In these countries, the survey covers the national population of citizens and the population of citizens of all the European Union Member States that are residents in these countries and have a sufficient command of the national languages to answer the questionnaire. The basic sample design applied in all states is a multi-stage, random (probability) one. In each country, a number of sampling points was drawn with probability proportional to population size (for a total coverage of the country) and to population density.

In order to do so, the sampling points were drawn systematically from each of the "administrative regional units", after stratification by individual unit and type of area. They thus represent the whole territory of the countries surveyed according to the EUROSTAT NUTS II (or equivalent) and according to the distribution of the resident population of the respective nationalities in terms of metropolitan, urban and rural areas. In each of the selected sampling points, a starting address was drawn, at random. Further addresses (every Nth address) were selected by standard "random route" procedures, from the initial address. In each household, the respondent was drawn, at random (following the "closest birthday rule"). All interviews were conducted face-to-face in people's homes and in the appropriate national language. As far as the data capture is concerned, CAPI (*Computer Assisted Personal Interview*) was used in those countries where this technique was available.

ABBR.	COUNTRIES	INSTITUTES	N° INTERVIEWS	FIELDWORK DATES		POPULATION 15+
BE	Belgium	TNS Dimarso	1.003	11/11/2010	01/12/2010	8.866.411
BG	Bulgaria	TNS BBSS	1.000	12/11/2010	22/11/2010	6.584.957
CZ	Czech Rep.	TNS Aisa	1.024	12/11/2010	25/11/2010	8.987.535
DK	Denmark	TNS Gallup DK	1.049	11/11/2010	27/11/2010	4.533.420
DE	Germany	TNS Infratest	1.609	12/11/2010	28/11/2010	64.545.601
EE	Estonia	Emor	1.000	12/11/2010	29/11/2010	916.000
IE	Ireland	MRBI	1.007	11/11/2010	25/11/2010	3.375.399
EL	Greece	TNS ICAP	1.000	11/11/2010	25/11/2010	8.693.566
ES	Spain	TNS Demoscopia	1.001	15/11/2010	28/11/2010	39.035.867
FR	France	TNS Sofres	1.036	12/11/2010	29/11/2010	47.620.942
IT	Italy	TNS Infratest	1.019	12/11/2010	24/11/2010	51.252.247
CY	Rep. of Cyprus	Synovate	504	11/11/2010	28/11/2010	651.400
LV	Latvia	TNS Latvia	1.003	12/11/2010	28/11/2010	1.448.719
LT	Lithuania	TNS Gallup Lithuania	1.005	12/11/2010	28/11/2010	2.849.359
LU	Luxembourg	TNS ILReS	513	11/11/2010	27/11/2010	404.907
HU	Hungary	TNS Hungary	1.031	12/11/2010	28/11/2010	8.320.614
MT	Malta	MISCO	500	12/11/2010	27/11/2010	335.476
NL	Netherlands	TNS NIPO	1.040	12/11/2010	27/11/2010	13.288.200
AT	Austria	Österreichisches Gallup-Institut	1.000	11/11/2010	28/11/2010	6.973.277
PL	Poland	TNS OBOP	1.000	12/11/2010	28/11/2010	32.306.436
PT	Portugal	TNS EUROTESTE	1.018	19/11/2010	29/11/2010	8.080.915
RO	Romania	TNS CSOP	1.001	12/11/2010	25/11/2010	18.246.731
SI	Slovenia	RM PLUS	1.004	11/11/2010	28/11/2010	1.748.308
SK	Slovakia	TNS AISA SK	1.031	12/11/2010	28/11/2010	4.549.954
FI	Finland	TNS Gallup Oy	1.005	11/11/2010	29/11/2010	4.412.321
SE	Sweden	TNS GALLUP	1.020	12/11/2010	30/11/2010	7.723.931
UK	United Kingdom	TNS UK	1.300	12/11/2010	30/11/2010	51.081.866
TOTAL EU27			26.723	11/11/2010	01/12/2010	406.834.359
IS	Iceland	Capacent	501	12/11/2010	29/11/2010	252.277
CY(tcc)	Turkish Cypriot Community	Kadem	500	12/11/2010	28/11/2010	143.226
HR	Croatia	Puls	1.000	12/11/2010	28/11/2010	3.749.400
TR	Turkey	TNS PIAR	1.000	11/11/2010	29/11/2010	52.728.513
MK	Former Yugoslav Rep. of Macedonia	TNS Brima	1.056	13/11/2010	21/11/2010	1.678.404
TOTAL			30.780	11/11/2010	01/12/2010	465.386.179

For each country a comparison between the sample and the universe was carried out. The Universe description was derived from Eurostat population data or from national statistics offices. For all countries surveyed, a national weighting procedure, using marginal and intercellular weighting, was carried out based on this Universe description. In all countries, gender, age, region and size of locality were introduced in the iteration procedure. For international weighting (i.e. EU averages), TNS Opinion & Social applies the official population figures as provided by EUROSTAT or national statistic offices. The total population figures for input in this post-weighting procedure are listed above.

Readers are reminded that survey results are estimations, the accuracy of which, everything being equal, rests upon the sample size and upon the observed percentage. With samples of about 1,000 interviews, the real percentages vary within the following confidence limits:

Observed percentages	10% or 90%	20% or 80%	30% or 70%	40% or 60%	50%
Confidence limits	± 1.9 points	± 2.5 points	± 2.7 points	± 3.0 points	± 3.1 points

ΠΑΡΑΡΤΗΜΑ IV: Ελληνικό Ερωτηματολόγιο

A	Νούμερο έρευνας (101-105) <input type="text"/> <input type="text"/> <input type="text"/> <input type="text"/> <input type="text"/>
EB74.1 A	
B	Κωδικός χώρας (106-107) <input type="text"/> <input type="text"/>
EB74.1 B	
C	Κωδικός έρευνας (108-110) <input type="text"/> <input type="text"/> <input type="text"/>
EB74.1 C	
D	Αριθμός ερωτηματολογίου (111-116) <input type="text"/> <input type="text"/> <input type="text"/> <input type="text"/> <input type="text"/> <input type="text"/>
EB74.1 D	
E	Δείγμα (117) Δείγμα A 1 Δείγμα B 2

EB73.5 E

ΡΩΤΗΣΤΕ ΤΟ ΣΤΟΙΧΕΙΟ 28 ΜΟΝΟ ΣΤΗΝ ΤΟΥΡΚΙΑ

ΡΩΤΗΣΤΕ ΤΟ ΣΤΟΙΧΕΙΟ 29 ΜΟΝΟ ΣΤΗΝ ΚΡΟΑΤΙΑ

ΡΩΤΗΣΤΕ ΤΟ ΣΤΟΙΧΕΙΟ 30 ΜΟΝΟ ΣΤΗΝ ΤΟΥΡΚΟΚΥΠΡΙΑΚΗ ΚΟΙΝΟΤΗΤΑ

ΡΩΤΗΣΤΕ ΤΟ ΣΤΟΙΧΕΙΟ 31 ΜΟΝΟ ΣΤΗΝ ΠΡΩΗΝ ΓΙΟΥΓΚΟΣΛΑΒΙΚΗ ΔΗΜΟΚΡΑΤΙΑ ΤΗΣ ΜΑΚΕΔΟΝΙΑΣ

ΡΩΤΗΣΤΕ ΤΟ ΣΤΟΙΧΕΙΟ 32 ΜΟΝΟ ΣΤΗΝ ΙΣΛΑΝΔΙΑ

Q1 Ποια είναι η υπηκοότητά σας; Παρακαλώ πείτε μου την χώρα (ή τις χώρες) που ταιριάζουν.

(ΠΙΘΑΝΗ ΠΟΛΛΑΠΛΗ ΑΠΑΝΤΗΣΗ)

(138-171)

Βέλγιο	1,
Δανία	2,
Γερμανία	3,
Ελλάδα	4,
Ισπανία	5,
Γαλλία	6,
Ιρλανδία	7,
Ιταλία	8,
Λουξεμβούργο	9,
Ολλανδία	10,
Πορτογαλία	11,
Ηνωμένο Βασίλειο (Μεγ. Βρετανία, Β. Ιρλανδία)	12,
Αυστρία	13,
Σουηδία	14,
Φινλανδία	15,
Κυπριακή Δημοκρατία	16,
Τσεχική Δημοκρατία	17,
Εσθονία	18,
Ουγγαρία	19,
Λετονία	20,
Λιθουανία	21,
Μάλτα	22,

Πολωνία	23,
Σλοβακία	24,
Σλοβενία	25,
Βουλγαρία	26,
Ρουμανία	27,
	28,
	29,
	30,
	31,
	32,
Άλλες χώρες	33,
ΔΓ	34,

EB74.1 Q1 TREND MODIFIED

ΕΑΝ «ΑΛΛΕΣ» Ή «ΔΓ», ΟΛΟΚΛΗΡΩΣΤΕ ΤΗ ΣΥΝΕΝΤΕΥΞΗ

QA1 Γενικά, είστε πολύ ικανοποιημένος/η, αρκετά ικανοποιημένος/η, όχι και τόσο ικανοποιημένος/η, ή καθόλου ικανοποιημένος/η από τη ζωή που ζείτε; Θα λέγατε ότι είστε...;

(ΔΙΑΒΑΣΤΕ)

	(172)
Πολύ ικανοποιημένος/η	1
Αρκετά ικανοποιημένος/η	2
Όχι και τόσο ικανοποιημένος/η	3
Καθόλου ικανοποιημένος/η	4
ΔΓ	5

EB73.5 QA1

QA2 Όταν βρίσκεστε μαζί με φίλους ή συγγενείς, θα λέγατε ότι συζητάτε συχνά, περιστασιακά ή ποτέ για . . . ;

(ΜΙΑ ΑΠΑΝΤΗΣΗ ΑΝΑ ΦΡΑΣΗ)

	(ΔΙΑΒΑΣΤΕ)	Συχνά	Περιστασιακά	Ποτέ	ΔΓ
--	------------	-------	--------------	------	----

(173)	1	Εθνικά πολιτικά θέματα	1	2	3	4
(174)	2	Ευρωπαϊκά πολιτικά θέματα	1	2	3	4
(175)	3	Τοπικά πολιτικά θέματα	1	2	3	4

EB73.4 QA2

QA3 Όταν έχετε κάποια γνώμη την οποία υποστηρίζετε έντονα, παρατηρείτε ποτέ ότι προσπαθείτε να πείσετε τους φίλους, τους συγγενείς ή τους συναδέλφους σας να υιοθετήσουν τις απόψεις σας; Θα λέγατε ότι αυτό σας συμβαίνει . . . ;

(ΔΙΑΒΑΣΤΕ)

	(176)
Συχνά	1
Μερικές φορές	2
Σπάνια	3
Ποτέ	4
ΔΓ	5

EB73.4 QA3

ΜΗΝ ΡΩΤΗΣΕΤΕ ΤΗΝ QA4a ΣΤΗΝ ΚΥΠΡΟ (τουρκοκυπριακή κοινότητα) - ΓΙΑ ΤΗΝ ΚΥΠΡΟ (τουρκοκυπριακή κοινότητα) ΠΗΓΑΙΝΕΤΕ ΣΤΗΝ QA4b

QA4a Πώς θα κρίνατε την παρούσα κατάσταση σε καθέναν από τους ακόλουθους τομείς;

(ΔΕΙΞΤΕ ΚΑΡΤΑ ΜΕ ΚΛΙΜΑΚΑ- ΜΙΑ ΑΠΑΝΤΗΣΗ ΑΝΑ ΦΡΑΣΗ)

	(ΔΙΑΒΑΣΤΕ)	Πολύ καλή	Αρκετά καλή	Αρκετά κακή	Πολύ κακή	ΔΓ	
(177)	1	Την κατάσταση της (ΕΘΝΙΚΟΤΗΤΑ) οικονομίας	1	2	3	4	5
(178)	2	Την κατάσταση της ευρωπαϊκής οικονομίας	1	2	3	4	5
(179)	3	Την κατάσταση της οικονομίας στον κόσμο	1	2	3	4	5
(180)	4	Την προσωπική σας επαγγελματική κατάσταση	1	2	3	4	5

(181)	5	Την οικονομική κατάσταση της οικογένειάς σας	1	2	3	4	5
(182)	6	Την κατάσταση της απασχόλησής στη (ΧΩΡΑ ΜΑΣ)	1	2	3	4	5

EB73.5 QA2 (1+4-6) + EB73.4 QA4a (2-3) TREND MODIFIED

ΡΩΤΗΣΤΕ ΤΗΝ QA4b ΜΟΝΟ ΣΤΗΝ ΚΥΠΡΟ (τουρκοκυπριακή κοινότητα) - ΓΙΑ ΤΟΥΣ ΑΛΛΟΥΣ ΠΗΓΑΙΝΕΤΕ ΣΤΗΝ QA5a

QA4b

(183)	1		1	2	3	4	5
(184)	2		1	2	3	4	5
(185)	3		1	2	3	4	5
(186)	4		1	2	3	4	5
(187)	5		1	2	3	4	5
(188)	6		1	2	3	4	5

EB73.4 QA4b TREND MODIFIED

ΜΗΝ ΡΩΤΗΣΕΤΕ ΤΗΝ QA5a ΣΤΗΝ ΚΥΠΡΟ (τουρκοκυπριακή κοινότητα) - ΓΙΑ ΤΗΝ ΚΥΠΡΟ (τουρκοκυπριακή κοινότητα) ΠΗΓΑΙΝΕΤΕ ΣΤΗΝ QA5b

QA5a Ποιες είναι οι προσδοκίες σας για τους επόμενους 12 μήνες; Οι επόμενοι 12 μήνες θα είναι καλύτεροι, χειρότεροι ή ίδιοι, όσον αφορά . . .;

(ΜΙΑ ΑΠΑΝΤΗΣΗ ΑΝΑ ΦΡΑΣΗ)

(ΔΙΑΒΑΣΤΕ) Καλύτεροι Χειρότεροι Ίδιοι ΔΓ

(189)	1	τη ζωή σας γενικά	1	2	3	4
(190)	2	την οικονομική κατάσταση στη (ΧΩΡΑ ΜΑΣ)	1	2	3	4

(191)	3	την οικονομική κατάσταση της οικογενείας σας	1	2	3	4
(192)	4	την εργασιακή απασχόληση στη (ΧΩΡΑ ΜΑΣ)	1	2	3	4
(193)	5	την προσωπική σας επαγγελματική κατάσταση	1	2	3	4
(194)	6	την οικονομική κατάσταση στην Ευρωπαϊκή Ένωση	1	2	3	4
(195)	7	την οικονομική κατάσταση στον κόσμο	1	2	3	4

EB73.5 QA3 (1-5) + EB73.4 QA6a (6-7) TREND MODIFIED

ΡΩΤΗΣΤΕ ΤΗΝ QA5b ΜΟΝΟ ΣΤΗΝ ΚΥΠΡΟ (τουρκοκυπριακή κοινότητα) - ΓΙΑ ΤΟΥΣ ΑΛΛΟΥΣ ΠΗΓΑΙΝΕΤΕ ΣΤΗΝ QA6a1

QA5b

(196)	1		1	2	3	4
(197)	2		1	2	3	4
(198)	3		1	2	3	4
(199)	4		1	2	3	4
(200)	5		1	2	3	4
(201)	6		1	2	3	4
(202)	7		1	2	3	4

EB73.4 QA6b TREND MODIFIED

ΜΗΝ ΡΩΤΗΣΕΤΕ ΤΗΝ QA6a1 ΚΑΙ ΤΗΝ QA7a1 ΣΤΗΝ ΚΥΠΡΟ (τουρκοκυπριακή κοινότητα) - ΓΙΑ ΤΗΝ ΚΥΠΡΟ (τουρκοκυπριακή κοινότητα) ΠΗΓΑΙΝΕΤΕ ΣΤΗΝ QA6b1- ΡΩΤΗΣΤΕ ΤΙΣ QA6a1 ΚΑΙ QA7a1 ΜΟΝΟ ΣΤΟ ΔΕΙΓΜΑ Α- ΓΙΑ ΤΟ ΔΕΙΓΜΑ Β ΠΗΓΑΙΝΕΤΕ ΣΤΗΝ QA6a2

QA6a1 Κατά τη γνώμη σας, ποια είναι τα 2 σημαντικότερα θέματα που αντιμετωπίζει η (ΧΩΡΑ ΜΑΣ) αυτή τη στιγμή;

(ΔΕΙΞΤΕ ΚΑΡΤΑ – ΔΙΑΒΑΣΤΕ – ΜΕΧΡΙ 2 ΑΠΑΝΤΗΣΕΙΣ).

(203-219)

Η εγκληματικότητα	1,
Η οικονομική κατάσταση	2,
Η άνοδος των τιμών / ο πληθωρισμός	3,
Η φορολογία	4,
Η ανεργία	5,
Η τρομοκρατία	6,
Η άμυνα / εξωτερική πολιτική	7,
Η στέγαση	8,
Η μετανάστευση	9,
Το σύστημα υγείας	10,
Το εκπαιδευτικό σύστημα	11,
Οι συντάξεις	12,
Το περιβάλλον	13,
Το ενεργειακό	14,
Άλλο (ΑΥΘΟΡΜΗΤΑ)	15,
Κανένα (ΑΥΘΟΡΜΗΤΑ)	16,
ΔΓ	17,

EB73.4 QA7a TREND MODIFIED (SPLIT ADDED)

QA7a1 Και ποια είναι τα 2 σημαντικότερα θέματα που αντιμετωπίζετε αυτή τη στιγμή εσείς προσωπικά;

(ΔΕΙΞΤΕ ΚΑΡΤΑ – ΔΙΑΒΑΣΤΕ – ΜΕΧΡΙ 2 ΑΠΑΝΤΗΣΕΙΣ).

(220-236)

Η εγκληματικότητα	1,
Η οικονομική κατάσταση	2,
Η άνοδος των τιμών / ο πληθωρισμός	3,
Η φορολογία	4,
Η ανεργία	5,
Η τρομοκρατία	6,
Η άμυνα / εξωτερική πολιτική	7,
Η στέγαση	8,
Η μετανάστευση	9,
Το σύστημα υγείας	10,

Το εκπαιδευτικό σύστημα	11,
Οι συντάξεις	12,
Το περιβάλλον	13,
Το ενεργειακό	14,
Άλλο (ΑΥΘΟΡΜΗΤΑ)	15,
Κανένα (ΑΥΘΟΡΜΗΤΑ)	16,
ΔΓ	17,

EB73.4 QA8a TREND MODIFIED (SPLIT ADDED)

ΜΗΝ ΡΩΤΗΣΕΤΕ ΤΗΝ QA6a2 ΚΑΙ QA7a2 ΣΤΗΝ ΚΥΠΡΟ (τουρκοκυπριακή κοινότητα) - ΓΙΑ ΤΗΝ ΚΥΠΡΟ (τουρκοκυπριακή κοινότητα) ΠΗΓΑΙΝΕΤΕ ΣΤΗΝ QA6b1 - ΡΩΤΗΣΤΕ ΤΙΣ QA6a2 ΚΑΙ QA7a2 ΜΟΝΟ ΣΤΟ ΔΕΙΓΜΑ Β - ΓΙΑ ΤΟ ΔΕΙΓΜΑ Α ΠΗΓΑΙΝΕΤΕ ΣΤΗΝ QA8

QA6a2 Κατά τη γνώμη σας, ποια είναι τα 2 σημαντικότερα θέματα που αντιμετωπίζει η (ΧΩΡΑ ΜΑΣ) αυτή τη στιγμή;

(ΔΕΙΞΤΕ ΚΑΡΤΑ- ΔΙΑΒΑΣΤΕ - ΕΩΣ 2 ΑΠΑΝΤΗΣΕΙΣ)

	(237-254)
Η εγκληματικότητα	1,
Η οικονομική κατάσταση	2,
Η άνοδος των τιμών / ο πληθωρισμός	3,
Η φορολογία	4,
Η ανεργία	5,
Η τρομοκρατία	6,
Η επιρροή που έχει η (ΧΩΡΑ ΜΑΣ) στο εξωτερικό	7,
Το δημόσιο χρέος	8,
Η μετανάστευση	9,
Το σύστημα υγείας	10,
Το εκπαιδευτικό σύστημα	11,
Οι συντάξεις	12,
Το περιβάλλον	13,
Η παροχή ενέργειας	14,
Η αλλαγή του κλίματος	15,
Άλλο (ΑΥΘΟΡΜΗΤΑ)	16,
Κανένα (ΑΥΘΟΡΜΗΤΑ)	17,
ΔΓ	18,

NEW

QA7a2 Και ποια είναι τα 2 σημαντικότερα θέματα που αντιμετωπίζετε αυτή τη στιγμή εσείς προσωπικά;

(ΔΕΙΞΤΕ ΚΑΡΤΑ- ΔΙΑΒΑΣΤΕ- ΕΩΣ 2 ΑΠΑΝΤΗΣΕΙΣ)

(255-272)

Η εγκληματικότητα	1,
Η οικονομική κατάσταση	2,
Η άνοδος των τιμών / ο πληθωρισμός	3,
Η φορολογία	4,
Η ανεργία	5,
Η τρομοκρατία	6,
Η επιρροή που έχει η (ΧΩΡΑ ΜΑΣ) στο εξωτερικό	7,
Το ιδιωτικό χρέος	8,
Η μετανάστευση	9,
Το σύστημα υγείας	10,
Το εκπαιδευτικό σύστημα	11,
Οι συντάξεις	12,
Το περιβάλλον	13,
Το κόστος ανέργειας	14,
Η αλλαγή του κλίματος	15,
Άλλο (ΑΥΘΟΡΜΗΤΑ)	16,
Κανένα (ΑΥΘΟΡΜΗΤΑ)	17,
ΔΓ	18,

NEW

ΡΩΤΗΣΤΕ ΤΙΣ QA6b1 ΚΑΙ QA7b1 ΜΟΝΟ ΣΤΗΝ ΚΥΠΡΟ (τουρκοκυπριακή κοινότητα) - ΓΙΑ ΤΟΥΣ ΑΛΛΟΥΣ ΠΗΓΑΙΝΕΤΕ ΣΤΗΝ QA8 - ΡΩΤΗΣΤΕ ΤΙΣ QA6b1 ΚΑΙ QA7b1 ΜΟΝΟ ΣΤΟ ΔΕΙΓΜΑ Α - ΓΙΑ ΤΟ ΔΕΙΓΜΑ Β ΠΗΓΑΙΝΕΤΕ ΣΤΗΝ QA6b2

QA6b1

(273-289)

	1,
	2,
	3,
	4,
	5,
	6,
	7,
	8,
	9,
	10,
	11,
	12,
	13,
	14,
	15,
	16,
	17,

EB73.4 QA7b TREND MODIFIED (SPLIT ADDED)

QA7b1

	(290-306)
	1,
	2,
	3,
	4,
	5,
	6,
	7,
	8,
	9,
	10,
	11,
	12,

	13,
	14,
	15,
	16,
	17,

EB73.4 QA8b TREND MODIFIED (SPLIT ADDED)

ΡΩΤΗΣΤΕ ΤΙΣ QA6b2 ΚΑΙ QA7b2 ΜΟΝΟ ΣΤΗΝ ΚΥΠΡΟ (τουρκοκυπριακή κοινότητα) - ΓΙΑ ΤΟΥΣ ΑΛΛΟΥΣ ΠΗΓΑΙΝΕΤΕ ΣΤΗΝ QA8 - ΡΩΤΗΣΤΕ ΤΙΣ QA6b2 ΚΑΙ QA7b2 ΜΟΝΟ ΣΤΟ ΔΕΙΓΜΑ Β - ΓΙΑ ΤΟ ΔΕΙΓΜΑ Α ΠΗΓΑΙΝΕΤΕ ΣΤΗΝ QA8

QA6b2

	(307-324)
	1,
	2,
	3,
	4,
	5,
	6,
	7,
	8,
	9,
	10,
	11,
	12,
	13,
	14,
	15,
	16,
	17,
	18,

NEW

QA7b2

(325-342)

1,
2,
3,
4,
5,
6,
7,
8,
9,
10,
11,
12,
13,
14,
15,
16,
17,
18,

NEW

ΡΩΤΗΣΤΕ ΟΛΟΥΣ

QA8

Ποια πιστεύετε ότι είναι τα 2 σημαντικότερα θέματα που αντιμετωπίζει η Ευρωπαϊκή Ένωση αυτή τη στιγμή;

(ΔΕΙΞΤΕ ΚΑΡΤΑ- ΔΙΑΒΑΣΤΕ - ΕΩΣ 2 ΑΠΑΝΤΗΣΕΙΣ)

(343-360)

Η εγκληματικότητα
Η οικονομική κατάσταση
Η άνοδος των τιμών / ο πληθωρισμός

1,
2,
3,

Η φορολογία	4,
Η ανεργία	5,
Η τρομοκρατία	6,
Η επιρροή της ΕΕ στον κόσμο	7,
Η δημοσιονομική κατάσταση των κρατών μελών	8,
Η μετανάστευση	9,
Το σύστημα υγείας	10,
Το εκπαιδευτικό σύστημα	11,
Οι συντάξεις	12,
Το περιβάλλον	13,
Η παροχή ενέργειας	14,
Η αλλαγή του κλίματος	15,
Άλλο (ΑΥΘΟΡΜΗΤΑ)	16,
Κανένα (ΑΥΘΟΡΜΗΤΑ)	17,
ΔΓ	18,

NEW

ΡΩΤΗΣΤΕ ΤΙΣ QA9a ΚΑΙ QA10a ΜΟΝΟ ΣΤΗΝ ΙΣΛΑΝΔΙΑ, ΠΓΔΜ, ΤΟΥΡΚΙΑ ΚΑΙ ΚΡΟΑΤΙΑ - ΓΙΑ ΤΗΝ ΚΥΠΡΟ (τουρκοκυπριακή κοινότητα) ΠΗΓΑΙΝΕΤΕ ΣΤΗΝ QA9b - ΓΙΑ ΤΗΝ ΕΕ27 ΠΗΓΑΙΝΕΤΕ ΣΤΗΝ QA10c

QA9a

(361)

1
2
3
4

EB73.4 QA9b

QA10a

(362)

1
2
3

EB73.4 QA10b

ΡΩΤΗΣΤΕ ΤΙΣ QA9b ΚΑΙ QA10b ΜΟΝΟ ΣΤΗΝ ΚΥΠΡΟ (τουρκοκυπριακή κοινότητα) - ΓΙΑ ΤΗΝ ΕΕ27 ΠΗΓΑΙΝΕΤΕ ΣΤΗΝ QA10c - ΓΙΑ ΤΟΥΣ ΑΛΛΟΥΣ ΠΗΓΑΙΝΕΤΕ ΣΤΗΝ QA11a

QA9b

(363)

1
2
3
4

EB73.4 QA9c

QA10b

(364)

1
2
3

EB73.4 QA10c

ΡΩΤΗΣΤΕ ΤΗΝ QA10c ΜΟΝΟ ΣΤΗΝ ΕΕ ΤΩΝ 27 -ΓΙΑ ΤΗΝ ΚΥΠΡΟ (τουρκοκυπριακή κοινότητα) ΠΗΓΑΙΝΕΤΕ ΣΤΗΝ QA11b- ΓΙΑ ΤΟΥΣ ΑΛΛΟΥΣ ΠΗΓΑΙΝΕΤΕ ΣΤΗΝ QA11a

QA10c Συνολικά, θα λέγατε ότι η (ΧΩΡΑ ΜΑΣ) έχει ωφεληθεί ή όχι από το να είναι μέλος της Ευρωπαϊκής Ένωσης;

(365)

Έχει ωφεληθεί

Δεν έχει ωφεληθεί

ΔΓ

1
2
3

EB73.4 QA10a

ΜΗ ΡΩΤΗΣΤΕ ΤΗΝ QA11a ΣΤΗΝ ΚΥΠΡΟ (τουρκοκυπριακή κοινότητα) - ΓΙΑ ΤΗΝ ΚΥΠΡΟ (τουρκοκυπριακή κοινότητα) ΠΗΓΑΙΝΕΤΕ ΣΤΗΝ QA11b

QA11a Αυτή τη στιγμή, θα λέγατε ότι, γενικά, τα πράγματα κινούνται προς τη σωστή κατεύθυνση ή προς τη λάθος κατεύθυνση, ... ;

(ΜΙΑ ΑΠΑΝΤΗΣΗ ΑΝΑ ΦΡΑΣΗ)

	(ΔΙΑΒΑΣΤΕ)	Κινούνται προς τη σωστή κατεύθυνση	Κινούνται προς τη λάθος κατεύθυνση	Ούτε το ένα ούτε το άλλο (ΑΥΘΟΡΜΗΤΑ)	ΔΓ
--	------------	------------------------------------	------------------------------------	--------------------------------------	----

(366)	1	Στη (ΧΩΡΑ ΜΑΣ)	1	2	3	4
(367)	2	Στην Ευρωπαϊκή Ένωση	1	2	3	4

EB73.4 QA13a TREND MODIFIED

ΡΩΤΗΣΤΕ ΤΗΝ QA11b ΜΟΝΟ ΣΤΗΝ ΚΥΠΡΟ (τουρκοκυπριακή κοινότητα) - ΓΙΑ ΤΟΥΣ ΑΛΛΟΥΣ ΠΗΓΑΙΝΕΤΕ ΣΤΗΝ QA12a

QA11b

|--|--|--|--|--|--|

(368)	1		1	2	3	4
(369)	2		1	2	3	4

EB73.4 QA13b TREND MODIFIED

ΡΩΤΗΣΤΕ ΟΛΟΥΣ

QA12a Θα ήθελα τώρα να σας κάνω μία ερώτηση σχετικά με το πόση εμπιστοσύνη έχετε σε ορισμένους θεσμούς. Για κάθε έναν από τους ακόλουθους θεσμούς, σας παρακαλώ πείτε μου αν τείνετε να τον εμπιστευέστε ή να μην τον εμπιστευέστε.

(ΜΙΑ ΑΠΑΝΤΗΣΗ ΑΝΑ ΦΡΑΣΗ)

	(ΔΙΑΒΑΣΤΕ)	ΤΕΙΝΩ ΝΑ	ΤΕΙΝΩ ΝΑ ΜΗΝ	ΔΓ
--	------------	----------	--------------	----

		ΕΜΠΙΣΤΕΥΟΜΑΙ	ΕΜΠΙΣΤΕΥΟΜΑΙ	
1	Τον Τύπο	1	2	3
2	Το ραδιόφωνο	1	2	3
3	Την τηλεόραση	1	2	3
4	Το διαδίκτυο	1	2	3
5	Τη δικαιοσύνη/το (ΕΘΝΙΚΟΤΗΤΑ) νομικό σύστημα	1	2	3
6	Την αστυνομία	1	2	3
7	Το στρατό	1	2	3
8	Τα εκκλησιαστικά ιδρύματα	1	2	3

EB72.4 QA10 (items 1-5, 7) + EB69.2 QA12 (item 6) + EB68.1 QA8 (item 8) TREND MODIFIED

QA12b Και τους ακόλουθους θεσμούς; Σας παρακαλώ πείτε μου αν τείνετε να τους εμπιστεύεστε ή τείνετε να μην τους εμπιστεύεστε.

(ΜΙΑ ΑΠΑΝΤΗΣΗ ΑΝΑ ΦΡΑΣΗ)

	(ΔΙΑΒΑΣΤΕ)	Τείνω να εμπιστεύομαι	Τείνω να μην εμπιστεύομαι	ΔΓ
1	Τα εργατικά σωματεία/συνδικάτα	1	2	3
2	Τις μεγάλες εταιρείες	1	2	3
3	Τα πολιτικά κόμματα	1	2	3
4	Την (ΕΘΝΙΚΟΤΗΤΑ) κυβέρνηση	1	2	3
5	Τη (ΚΟΙΝΟΒΟΥΛΙΟ ΕΘΝΙΚΟΤΗΤΑ)	1	2	3
6	Την Ευρωπαϊκή Ένωση	1	2	3
7	Τα Ηνωμένα Έθνη	1	2	3
8	Τις μικρές εταιρείες/ΜΜΕ (μικρομεσαίες επιχειρήσεις)	1	2	3

EB73.4 QA14 (items 3-7) + EB68.1 QA8 (item 1) + EB64.2 QA7 (item 2) TREND MODIFIED

QA13 Γενικά, η Ευρωπαϊκή Ένωση έχει για εσάς μία πολύ θετική, αρκετά θετική, ουδέτερη, αρκετά αρνητική ή πολύ αρνητική εικόνα;

(ΜΟΝΟ ΜΙΑ ΑΠΑΝΤΗΣΗ)

	(386)
Πολύ θετική	1
Αρκετά θετική	2
Ουδέτερη	3
Αρκετά αρνητική	4
Πολύ αρνητική	5
ΔΓ	6

EB73.4 QA15

QA14 Τι σημαίνει για εσάς προσωπικά η Ευρωπαϊκή Ένωση;

(ΔΕΙΞΤΕ ΚΑΡΤΑ – ΔΙΑΒΑΣΤΕ– ΕΝΑΛΛΑΓΗ ΕΡΩΤΗΣΕΩΝ ΑΠΟ ΤΗΝ ΑΡΧΗ ΣΤΟ ΤΕΛΟΣ/ΑΠΟ ΤΟ ΤΕΛΟΣ ΣΤΗΝ ΑΡΧΗ- ΠΙΘΑΝΗ ΠΟΛΛΑΠΛΗ ΑΠΑΝΤΗΣΗ)

	(387-402)
Ειρήνη	1,
Οικονομική ευημερία	2,
Δημοκρατία	3,
Κοινωνική προστασία	4,
Ελευθερία να ταξιδεύεις, να σπουδάζεις και να δουλεύεις οπουδήποτε στην Ευρωπαϊκή Ένωση	5,
Πολιτιστική ποικιλία	6,
Ισχυρότερος λόγος στον κόσμο	7,
Ευρώ	8,
Ανεργία	9,
Γραφειοκρατία	10,
Σπατάλη χρήματος	11,
Απώλεια της πολιτιστικής μας ταυτότητας	12,
Περισσότερη εγκληματικότητα	13,
Όχι αρκετός έλεγχος στα εξωτερικά σύνορα	14,
Άλλο (ΑΥΘΟΡΜΗΤΑ)	15,
Δεν γνωρίζω	16,

EB73.4 QA16

QA15 Παρακαλώ, πείτε μου για κάθε μία από τις παρακάτω λέξεις, αν περιγράφει πολύ καλά, αρκετά καλά, αρκετά κακά ή πολύ κακά την άποψη που εσείς έχετε για την Ευρωπαϊκή Ένωση;

(ΔΕΙΞΤΕ ΤΗΝ ΚΑΡΤΑ ΜΕ ΤΗΝ ΚΛΙΜΑΚΑ - ΜΙΑ ΑΠΑΝΤΗΣΗ ΑΝΑ ΦΡΑΣΗ)

	(ΔΙΑΒΑΣΤΕ)	Περιγράφει πολύ καλά	Περιγράφει αρκετά καλά	Περιγράφει αρκετά κακά	Περιγράφει πολύ κακά	ΔΓ
1	Μοντέρνα	1	2	3	4	5
2	Δημοκρατική	1	2	3	4	5
3	Προστατευτική	1	2	3	4	5
4	Αναποτελεσματική	1	2	3	4	5
5	Τεχνοκρατική	1	2	3	4	5

EB70.1 QD15 TREND MODIFIED

QA16 Έχετε ποτέ ακούσει για . . .;

	(ΔΙΑΒΑΣΤΕ)	Ναι	Όχι	ΔΓ
1	Το Ευρωπαϊκό Κοινοβούλιο	1	2	3
2	Την Ευρωπαϊκή Επιτροπή (Κομισιόν)	1	2	3
3	Το Συμβούλιο της Ευρωπαϊκής Ένωσης	1	2	3
4	Την Ευρωπαϊκή Κεντρική Τράπεζα	1	2	3

EB73.4 QA17 TREND MODIFIED

QA17 Για κάθε ένα από τα ακόλουθα ευρωπαϊκά όργανα, παρακαλώ πείτε μου αν τείνετε να το εμπιστεύεστε ή τείνετε να μην το εμπιστεύεστε.

(ΜΙΑ ΑΠΑΝΤΗΣΗ ΑΝΑ ΦΡΑΣΗ)

	(ΔΙΑΒΑΣΤΕ)	Τείνω να εμπιστεύομαι	Τείνω να μην εμπιστεύομαι	ΔΓ
1	Το Ευρωπαϊκό Κοινοβούλιο	1	2	3
2	Την Ευρωπαϊκή Επιτροπή (Κομισιόν)	1	2	3
3	Το Συμβούλιο της Ευρωπαϊκής Ένωσης	1	2	3
4	Την Ευρωπαϊκή Κεντρική Τράπεζα	1	2	3

EB73.4 QA18 TREND MODIFIED

QA18 Για κάθε μία από τις παρακάτω φράσεις που αφορούν την Ευρωπαϊκή Ένωση, μπορείτε παρακαλώ να μου πείτε αν πιστεύετε ότι είναι αληθής ή ψευδής;

(ΜΙΑ ΑΠΑΝΤΗΣΗ ΑΝΑ ΦΡΑΣΗ)

	ΔΙΑΒΑΣΤΕ – ΚΑΝΕΤΕ ΕΝΑΛΛΑΓΗ ΣΤΗ ΣΕΙΡΑ	Αληθής.	Ψευδής.	ΔΓ
(416)	1 Η Ευρωπαϊκή Ένωση αποτελείται σήμερα από 27 κράτη μέλη	1	2	3
(417)	2 Οι Ευρωβουλευτές εκλέγονται απευθείας από τους πολίτες κάθε κράτους μέλους	1	2	3
(418)	3 Η Ελβετία είναι μέλος της Ευρωπαϊκής Ένωσης	1	2	3

EB73.4 QA19 TREND MODIFIED

QA19 Ποια είναι η γνώμη σας για κάθε ένα από τα παρακάτω θέματα; Σας παρακαλώ πείτε μου για το καθένα αν είστε υπέρ ή κατά.

(ΜΙΑ ΑΠΑΝΤΗΣΗ ΑΝΑ ΦΡΑΣΗ)

	ΔΙΑΒΑΣΤΕ – ΚΑΝΕΤΕ ΕΝΑΛΛΑΓΗ ΣΤΗ ΣΕΙΡΑ	Υπέρ	Κατά	ΔΓ
(419)	1 Μία Ευρωπαϊκή οικονομική και νομισματική Ένωση, με ένα μοναδικό νόμισμα, το Ευρώ	1	2	3
(420)	2 Μια κοινή εξωτερική πολιτική των 27 κρατών-μελών της Ευρωπαϊκής Ένωσης	1	2	3
(421)	3 Μεγαλύτερη διεύρυνση της Ευρωπαϊκής Ένωσης με την ένταξη άλλων χωρών μέσα στα επόμενα χρόνια	1	2	3
(422)	4 Μία κοινή πολιτική άμυνας και ασφάλειας μεταξύ των κρατών μελών της Ευρωπαϊκής Ένωσης	1	2	3

EB73.4 QA20 (items 1-3) + EB70.1 QA27 (item 4) TREND MODIFIED

QA20 Για κάθε μία από τις ακόλουθες χώρες θα ήσασταν υπέρ ή κατά της ένταξής τους στην Ευρωπαϊκή Ένωση στο μέλλον;

(ΜΙΑ ΑΠΑΝΤΗΣΗ ΑΝΑ ΦΡΑΣΗ)

	(ΔΙΑΒΑΣΤΕ- ΚΑΝΕΤΕ ΕΝΑΛΛΑΓΗ ΣΤΗ ΣΕΙΡΑ)	Υπέρ	Κατά	ΔΓ
--	---------------------------------------	------	------	----

(423)	1	Βοσνία -Ερζεγοβίνη	1	2	3
(424)	2	Σερβία	1	2	3
(425)	3	Μαυροβούνιο	1	2	3
(426)	4	Κόσοβο	1	2	3
(427)	5	Πρώην Γιουγκοσλαβική Δημοκρατία της Μακεδονίας (FYROM)	1	2	3
(428)	6	Κροατία	1	2	3
(429)	7	Αλβανία	1	2	3
(430)	8	Τουρκία	1	2	3
(431)	9	Ουκρανία	1	2	3
(432)	10	Ελβετία	1	2	3
(433)	11	Νορβηγία	1	2	3
(434)	12	Ισλανδία	1	2	3

EB69.2 QA44

QA21 Η ευρωπαϊκή ενοποίηση έχει εστιαστεί σε διάφορα θέματα τα τελευταία χρόνια. Κατά την γνώμη σας, σε ποιους τομείς θα έπρεπε να δοθεί έμφαση από τα ευρωπαϊκά θεσμικά όργανα τα επόμενα χρόνια, για να ενισχυθεί η Ευρωπαϊκή Ένωση στο μέλλον;

(ΔΕΙΞΤΕ ΚΑΡΤΑ - ΔΙΑΒΑΣΤΕ - ΚΑΝΕΤΕ ΕΝΑΛΛΑΓΗ ΣΤΗ ΣΕΙΡΑ - ΜΕΧΡΙ 5 ΑΠΑΝΤΗΣΕΙΣ)

	(435-455)
Στην ενιαία αγορά	1,
Στην πολιτιστική πολιτική	2,
Στην εξωτερική πολιτική	3,
Στην αμυντική πολιτική	4,
Στη μεταναστευτική πολιτική	5,
Στην εκπαιδευτική πολιτική	6,
Στην περιβαλλοντική πολιτική	7,
Στην ενεργειακή πολιτική	8,
Στην πολιτική περιφερειακής ανάπτυξης	9,
Στην πολιτική επιστημονικής έρευνας	10,
Στην πολιτική υγείας	11,
Στην κοινωνική πολιτική	12,
Στην καταπολέμηση του εγκλήματος	13,
Στην καταπολέμηση των κλιματικών αλλαγών	14,
Στην πολιτική μεταφορών	15,

Στην προστασία των καταναλωτών	16,
Στα θεμελιώδη δικαιώματα των πολιτών της Ευρωπαϊκής Ένωσης	17,
Στην οικονομική και νομισματική πολιτική	18,
Άλλο (ΑΥΘΟΡΜΗΤΑ)	19,
Κανένα (ΑΥΘΟΡΜΗΤΑ)	20,
ΔΓ	21,

EB73.4 QA21 TREND MODIFIED

ΡΩΤΗΣΤΕ ΤΗΝ QA22 ΚΑΙ QA23 ΜΟΝΟ ΣΤΗΝ ΕΕ27- ΓΙΑ ΤΟΥΣ ΑΛΛΟΥΣ ΠΗΓΑΙΝΕΤΕ ΣΤΗΝ QA24a

QA22 Για κάθε έναν από τους ακόλουθους τομείς, πιστεύετε ότι οι αποφάσεις θα πρέπει να λαμβάνονται από την (ΕΘΝΙΚΟΤΗΤΑ) κυβέρνηση, ή να λαμβάνονται από κοινού στα πλαίσια της Ευρωπαϊκής Ένωσης;

(ΜΙΑ ΑΠΑΝΤΗΣΗ ΑΝΑ ΦΡΑΣΗ)

	(ΔΙΑΒΑΣΤΕ – ΚΑΝΕΤΕ ΕΝΑΛΛΑΓΗ ΣΤΗ ΣΕΙΡΑ)	(ΕΘΝΙΚΟΤΗΤΑ) κυβέρνηση	Από κοινού με την Ευρωπαϊκή Ένωση	ΔΓ
(456)	1 Καταπολέμηση εγκλήματος	1	2	3
(457)	2 Φορολογία	1	2	3
(458)	3 Καταπολέμηση της ανεργίας	1	2	3
(459)	4 Καταπολέμηση τρομοκρατίας	1	2	3
(460)	5 Άμυνα και εξωτερικές υποθέσεις	1	2	3
(461)	6 Μετανάστευση προς τη χώρα	1	2	3
(462)	7 Εκπαιδευτικό σύστημα	1	2	3
(463)	8 Συντάξεις	1	2	3
(464)	9 Προστασία του περιβάλλοντος	1	2	3

EB73.4 QA22

QA23 Και για κάθε έναν από τους ακόλουθους τομείς, πιστεύετε ότι οι αποφάσεις θα πρέπει να λαμβάνονται από την (ΕΘΝΙΚΟΤΗΤΑ) κυβέρνηση, ή να λαμβάνονται από κοινού στα πλαίσια της Ευρωπαϊκής Ένωσης;

(ΜΙΑ ΑΠΑΝΤΗΣΗ ΑΝΑ ΦΡΑΣΗ)

	(ΔΙΑΒΑΣΤΕ – ΚΑΝΕΤΕ ΕΝΑΛΛΑΓΗ ΣΤΗ ΣΕΙΡΑ)	(ΕΘΝΙΚΟΤΗΤΑ) κυβέρνηση	Από κοινού με την Ευρωπαϊκή Ένωση	ΔΓ
(465)	1 Υγεία	1	2	3
(466)	2 Γεωργία και αλιεία	1	2	3
(467)	3 Προστασία του καταναλωτή	1	2	3
(468)	4 Επιστημονική και τεχνολογική έρευνα	1	2	3
(469)	5 Υποστήριξη περιοχών που αντιμετωπίζουν οικονομικές δυσκολίες	1	2	3
(470)	6 Ενέργεια	1	2	3
(471)	7 Συγκοινωνίες	1	2	3
(472)	8 Καταπολέμηση του πληθωρισμού	1	2	3
(473)	9 Οικονομική ανάπτυξη	1	2	3
(474)	10 Αντιμετώπιση του δημοσίου χρέους	1	2	3
(475)	11 Μεταρρύθμιση και επίβλεψη του χρηματοπιστωτικού τομέα	1	2	3

EB73.4 QA23 TREND MODIFIED

ΜΗ ΡΩΤΗΣΕΤΕ ΤΗΝ QA24a ΣΤΗΝ ΚΥΠΡΟ (τουρκοκυπριακή κοινότητα) -ΚΥΠΡΟ (τουρκοκυπριακή κοινότητα) ΠΗΓΑΙΝΕΤΕ ΣΤΗΝ QA24b

QA24a Παρακαλώ πείτε μου για καθεμία από τις παρακάτω φράσεις, αν τείνετε να συμφωνείτε ή τείνετε να διαφωνείτε;

(ΜΙΑ ΑΠΑΝΤΗΣΗ ΑΝΑ ΦΡΑΣΗ)

	(ΔΙΑΒΑΣΤΕ)	Τείνω να συμφωνώ	Τείνω να διαφωνώ	ΔΓ
(476)	1 Κατανού τη λειτουργία της ΕΕ	1	2	3
(477)	2 Τα συμφέροντα της (ΧΩΡΑΣ ΜΑΣ) λαμβάνονται καλά υπόψη στην ΕΕ	1	2	3
(478)	3 Αισθάνομαι περισσότερο ασφαλής γιατί η (ΧΩΡΑ ΜΑΣ) είναι μέλος της ΕΕ	1	2	3
(479)	4 Η άποψή μου μετράει στην ΕΕ	1	2	3
(480)	5 Η άποψή μου μετράει στη (ΧΩΡΑ ΜΑΣ)	1	2	3
(481)	6 Η άποψη της ΕΕ μετράει στον κόσμο	1	2	3

EB73.4 QA25 (items 1-2) + EB71.3 QA12a (items 4-5) + EB69.2 QA15a (item 3) TREND MODIFIED

ΡΩΤΗΣΤΕ ΤΗΝ QA24b ΜΟΝΟ ΣΤΗΝ ΚΥΠΡΟ (τουρκοκυπριακή κοινότητα) - ΓΙΑ ΤΟΥΣ ΑΛΛΟΥΣ ΠΗΓΑΙΝΕΤΕ ΣΤΗΝ QA25

QA24b

(482)	1		1	2	3
(483)	2		1	2	3
(484)	3		1	2	3
(485)	4		1	2	3

EB73.4 QA25 (item 1) + EB71.3 QA12b (items 2-4) TREND MODIFIED

ΡΩΤΗΣΤΕ ΤΗΝ QA25 ΜΟΝΟ ΣΤΗΝ ΕΕ ΤΩΝ 27- ΟΙ ΑΛΛΟΙ ΠΗΓΑΙΝΕΤΕ ΣΤΗΝ QA26

QA25 Θα λέγατε ότι είστε πολύ αισιόδοξος/η, αρκετά αισιόδοξος, αρκετά απαισιόδοξος ή πολύ απαισιόδοξος για το μέλλον της Ευρωπαϊκής Ένωσης...;

(ΜΟΝΟ ΜΙΑ ΑΠΑΝΤΗΣΗ).

	(486)
Πολύ αισιόδοξος/η	1
Αρκετά αισιόδοξος /η	2
Αρκετά απαισιόδοξος /η	3
Πολύ απαισιόδοξος /η	4
ΔΓ	5

EB73.4 QA26

ΡΩΤΗΣΤΕ ΟΛΟΥΣ


QA26 Από την παρακάτω λίστα, ποιες είναι οι τρεις αξίες που μετράνε περισσότερο για εσάς;

(ΔΕΙΞΤΕ ΚΑΡΤΑ- ΔΙΑΒΑΣΤΕ- ΕΩΣ 3 ΑΠΑΝΤΗΣΕΙΣ)

	(487-500)
Το κράτος δικαίου	1,

Ο σεβασμός της ανθρώπινης ζωής	2,
Τα ανθρώπινα δικαιώματα	3,
Οι ατομικές ελευθερίες	4,
Η δημοκρατία	5,
Η ειρήνη	6,
Η ισότητα	7,
Η αλληλεγγύη	8,
Η ανοχή	9,
Η θρησκεία	10,
Η προσωπική ανάπτυξη	11,
Ο σεβασμός για τους άλλους πολιτισμούς	12,
Κανένα (ΑΥΘΟΡΜΗΤΑ)	13,
ΔΓ	14,

EB72.4 QD7



QA27 Ποιες τρεις από τις ακόλουθες αξίες αντιπροσωπεύουν καλύτερα την Ευρωπαϊκή Ένωση;

(ΔΕΙΞΤΕ ΚΑΡΤΑ- ΔΙΑΒΑΣΤΕ- ΕΩΣ 3 ΑΠΑΝΤΗΣΕΙΣ)

(501-514)	
Το κράτος δικαίου	1,
Ο σεβασμός της ανθρώπινης ζωής	2,
Τα ανθρώπινα δικαιώματα	3,
Οι ατομικές ελευθερίες	4,
Η δημοκρατία	5,
Η ειρήνη	6,
Η ισότητα	7,
Η αλληλεγγύη	8,
Η ανοχή	9,
Η θρησκεία	10,
Η προσωπική ανάπτυξη	11,
Ο σεβασμός για τους άλλους πολιτισμούς	12,
Κανένα (ΑΥΘΟΡΜΗΤΑ)	13,
ΔΓ	14,

EB72.4 QD8

ΕΥΡΩΠΗ 2020

Για την έξοδο από τη χρηματοπιστωτική και οικονομική κρίση και την αντιμετώπιση των νέων παγκόσμιων προκλήσεων, η Ευρωπαϊκή Ένωση έχει προσδιορίσει μια στρατηγική που λέγεται «Ευρώπη 2020». Η «Ευρώπη 2020» προτείνει διάφορους στόχους. Ας τους συζητήσουμε.

ΡΩΤΗΣΤΕ ΤΙΣ QB ΚΑΙ QC ΜΟΝΟ ΣΤΗΝ ΕΕ27 - ΓΙΑ ΤΟΥΣ ΑΛΛΟΥΣ ΠΗΓΑΙΝΕΤΕ ΣΤΗΝ QD1

QB1 Συλλογιζόμενος/η κάθε έναν από τους ακόλουθους στόχους που πρέπει να επιτευχθούν έως το 2020 στην Ευρωπαϊκή Ένωση, θα λέγατε ότι είναι υπερβολικά φιλόδοξος, όσο πρέπει ή υπερβολικά συγκρατημένος;

(ΔΕΙΞΤΕ ΚΑΡΤΑ ΜΕ ΚΛΙΜΑΚΑ - ΜΙΑ ΑΠΑΝΤΗΣΗ ΑΝΑ ΦΡΑΣΗ)

	(ΔΙΑΒΑΣΤΕ)	Υπερβολικά φιλόδοξος	Όσο πρέπει	Υπερβολικά συγκρατημένος	ΔΓ
(535)	1 Τα τρία τέταρτα των ανδρών και των γυναικών μεταξύ 20 και 64 ετών πρέπει να έχουν δουλειά	1	2	3	4
(536)	2 Το μερίδιο των κεφαλαίων που επενδύονται στην έρευνα και την ανάπτυξη πρέπει να φτάσει το 3% του πλούτου που παράγεται στην ΕΕ κάθε χρόνο	1	2	3	4
(537)	3 Να μειωθούν οι εκπομπές αερίων του θερμοκηπίου στην ΕΕ κατά τουλάχιστον 20% έως το 2020 σε σύγκριση με το 1990	1	2	3	4
(538)	4 Να αυξηθεί το μερίδιο των ανανεώσιμων πηγών ενέργειας στην ΕΕ κατά 20% έως το 2020	1	2	3	4
(539)	5 Να αυξηθεί η ενεργειακή απόδοση στην ΕΕ κατά 20% έως το 2020	1	2	3	4
(540)	6 Ο αριθμός των νέων που εγκαταλείπουν το σχολείο χωρίς τίτλους σπουδών πρέπει να πέσει στο 10%	1	2	3	4
(541)	7 Τουλάχιστον το 40% της νέας γενιάς πρέπει να έχει πτυχίο ή δίπλωμα	1	2	3	4
(542)	8 Ο αριθμός των Ευρωπαίων που ζουν κάτω από το όριο της φτώχειας πρέπει να μειωθεί κατά ένα τέταρτο έως το 2020	1	2	3	4

EB73.4 QC2 TREND MODIFIED

QB2a Σκεφτόμενος/η την καινοτομία, τι πιστεύετε ότι θα έπρεπε να αποτελεί προτεραιότητα της ΕΕ; Κατ' αρχάς;

(ΔΕΙΞΤΕ ΚΑΡΤΑ- ΔΙΑΒΑΣΤΕ-ΚΑΝΕΤΕ ΕΝΑΛΛΑΓΗ ΣΤΗ ΣΕΙΡΑ- ΜΙΑ ΑΠΑΝΤΗΣΗ ΜΟΝΟ)

(543)

Η επανεστίαση της έρευνας σε νέες προκλήσεις, όπως η κλιματική αλλαγή, η ενεργειακή απόδοση και η αποτελεσματικότερη χρήση των πόρων	1
Η ενθάρρυνση της συνεργασίας μεταξύ των ερευνητών	2
Η παροχή περισσότερης οικονομικής υποστήριξης στην έρευνα	3
ΔΓ	4

NEW

QB2b Και μετά;

(ΔΕΙΞΤΕ ΚΑΡΤΑ - ΔΙΑΒΑΣΤΕ -ΚΑΝΕΤΕ ΕΝΑΛΛΑΓΗ ΣΤΗ ΣΕΙΡΑ - ΠΟΛΛΑΠΛΗ ΑΠΑΝΤΗΣΗ)

(544-547)

Η επανεστίαση της έρευνας σε νέες προκλήσεις, όπως η κλιματική αλλαγή, η ενεργειακή απόδοση και η αποτελεσματικότητα στη χρήση των πόρων	1,
Η ενθάρρυνση της συνεργασίας μεταξύ των ερευνητών	2,
Η παροχή περισσότερης οικονομικής υποστήριξης στην έρευνα	3,
ΔΓ	4,

NEW

QB3a Σκεφτόμενος/η τους νέους, τι πιστεύετε ότι θα έπρεπε να αποτελεί προτεραιότητα της ΕΕ; Κατ' αρχάς;

(ΔΕΙΞΤΕ ΚΑΡΤΑ- ΔΙΑΒΑΣΤΕ-ΚΑΝΕΤΕ ΕΝΑΛΛΑΓΗ ΣΤΗ ΣΕΙΡΑ- ΜΙΑ ΑΠΑΝΤΗΣΗ ΜΟΝΟ)

(548)

Η ενθάρρυνση των σπουδαστών να σπουδάσουν σε μια άλλη χώρα της ΕΕ	1
---	---

Η αύξηση της συνολικής ποιότητας όλων των επιπέδων εκπαίδευσης	2
Η ένταξη περισσότερων νέων στην απασχόληση	3
ΔΓ	4

NEW

QB3b Και μετά;

(ΔΕΙΞΤΕ ΚΑΡΤΑ - ΔΙΑΒΑΣΤΕ -ΚΑΝΕΤΕ ΕΝΑΛΛΑΓΗ ΣΤΗ ΣΕΙΡΑ - ΠΟΛΛΑΠΛΗ ΑΠΑΝΤΗΣΗ)

(549-552)

Η ενθάρρυνση των σπουδαστών να σπουδάσουν σε μια άλλη χώρα της ΕΕ	1,
Η αύξηση της συνολικής ποιότητας όλων των επιπέδων εκπαίδευσης	2,
Η ένταξη περισσότερων νέων στην απασχόληση	3,
ΔΓ	4,

NEW

QB4a Σκεφτόμενος/η το διαδίκτυο, τι πιστεύετε ότι θα έπρεπε να αποτελεί προτεραιότητα της ΕΕ; Κατ' αρχάς;

(ΔΕΙΞΤΕ ΚΑΡΤΑ- ΔΙΑΒΑΣΤΕ-ΚΑΝΕΤΕ ΕΝΑΛΛΑΓΗ ΣΤΗ ΣΕΙΡΑ- ΜΙΑ ΑΠΑΝΤΗΣΗ ΜΟΝΟ)

(553)

Η ανάπτυξη περαιτέρω διαδικτυακών υπηρεσιών προς τους πολίτες (π.χ. ηλεκτρονική διακυβέρνηση, διαδικτυακή υγεία)	1
Η αύξηση της εμπιστοσύνης των καταναλωτών στο ηλεκτρονικό εμπόριο (αγορά αγαθών και υπηρεσιών στο διαδίκτυο)	2
Η επέκταση της ευρυζωνικής πρόσβασης σε όλους τους ευρωπαίους πολίτες	3
ΔΓ	4

NEW

QB4b Και μετά;

(ΔΕΙΞΤΕ ΚΑΡΤΑ - ΔΙΑΒΑΣΤΕ -ΚΑΝΕΤΕ ΕΝΑΛΛΑΓΗ ΣΤΗ ΣΕΙΡΑ - ΠΟΛΛΑΠΛΗ ΑΠΑΝΤΗΣΗ)

(554-557)

Η ανάπτυξη περαιτέρω διαδικτυακών υπηρεσιών προς τους πολίτες (π.χ. ηλεκτρονική διακυβέρνηση, διαδικτυακή υγεία)	1,
Η αύξηση της εμπιστοσύνης των καταναλωτών στο ηλεκτρονικό εμπόριο (αγορά αγαθών και υπηρεσιών στο διαδίκτυο)	2,
Η επέκταση της ευρυζωνικής πρόσβασης σε όλους τους ευρωπαίους πολίτες	3,
ΔΓ	4,

NEW

QB5a Σκεφτόμενος/η την ενέργεια, τι πιστεύετε ότι θα έπρεπε να αποτελεί προτεραιότητα της ΕΕ; Κατ' αρχάς;

(ΔΕΙΞΤΕ ΚΑΡΤΑ- ΔΙΑΒΑΣΤΕ-ΚΑΝΕΤΕ ΕΝΑΛΛΑΓΗ ΣΤΗ ΣΕΙΡΑ- ΜΙΑ ΑΠΑΝΤΗΣΗ ΜΟΝΟ)

(558)

Η μείωση των εκπομπών διοξειδίου του άνθρακα (CO ₂) από τον τομέα των μεταφορών	1
Η παροχή οικονομικής υποστήριξης σε μικρές επιχειρήσεις και νοικοκυριά, ώστε να κάνουν αποδοτικότερη την ενεργειακή τους κατανάλωση	2
Η προώθηση των ανανεώσιμων πηγών ενέργειας	3
ΔΓ	4

NEW

QB5b Και μετά;

(ΔΕΙΞΤΕ ΚΑΡΤΑ - ΔΙΑΒΑΣΤΕ -ΚΑΝΕΤΕ ΕΝΑΛΛΑΓΗ ΣΤΗ ΣΕΙΡΑ - ΠΟΛΛΑΠΛΗ ΑΠΑΝΤΗΣΗ)

(559-562)

Η μείωση των εκπομπών διοξειδίου του άνθρακα (CO ₂) από τον τομέα των μεταφορών	1,
Η παροχή οικονομικής υποστήριξης σε μικρές επιχειρήσεις και νοικοκυριά, ώστε να κάνουν αποδοτικότερη την ενεργειακή τους κατανάλωση	2,
Η προώθηση των ανανεώσιμων πηγών ενέργειας	3,
ΔΓ	4,

NEW

QB6a Σκεφτόμενος/η τους επιχειρηματικούς κλάδους παραγωγής και εμπορίας προϊόντων, τι πιστεύετε ότι θα έπρεπε να αποτελεί προτεραιότητα της ΕΕ; Κατ' αρχάς;

(ΔΕΙΞΤΕ ΚΑΡΤΑ- ΔΙΑΒΑΣΤΕ-ΚΑΝΕΤΕ ΕΝΑΛΛΑΓΗ ΣΤΗ ΣΕΙΡΑ- ΜΙΑ ΑΠΑΝΤΗΣΗ ΜΟΝΟ)

(563)

Η αλλαγή των κανόνων, ώστε να γίνει ευκολότερη η έναρξη και λειτουργία επιχειρήσεων ιδιαίτερα μικρομεσαίων επιχειρήσεων	1
Η αναδιάρθρωση των κλάδων που αντιμετωπίζουν δυσκολίες	2
Η μέγιστη αξιοποίηση των ευκαιριών της πράσινης οικονομίας (δηλαδή περιβαλλοντικές τεχνολογίες, ανακύκλωση, ανανεώσιμες πηγές ενέργειας)	3
ΔΓ	4

NEW

QB6b Και μετά;

(ΔΕΙΞΤΕ ΚΑΡΤΑ - ΔΙΑΒΑΣΤΕ -ΚΑΝΕΤΕ ΕΝΑΛΛΑΓΗ ΣΤΗ ΣΕΙΡΑ - ΠΟΛΛΑΠΛΗ ΑΠΑΝΤΗΣΗ)

(564-567)

Η αλλαγή των κανόνων, ώστε να γίνει ευκολότερη η έναρξη και λειτουργία επιχειρήσεων, ιδιαίτερα μικρομεσαίων επιχειρήσεων	1,
Η αναδιάρθρωση των κλάδων που αντιμετωπίζουν δυσκολίες	2,
Η μέγιστη αξιοποίηση των ευκαιριών της πράσινης οικονομίας (δηλ. περιβαλλοντικές τεχνολογίες, ανακύκλωση, ανανεώσιμες πηγές ενέργειας)	3,
ΔΓ	4,

NEW

QB7a Σκεφτόμενος/η τις θέσεις εργασίας και τις δεξιότητες, τι θα έπρεπε να αποτελεί προτεραιότητα της ΕΕ; Κατ' αρχάς;

(ΔΕΙΞΤΕ ΚΑΡΤΑ- ΔΙΑΒΑΣΤΕ-ΚΑΝΕΤΕ ΕΝΑΛΛΑΓΗ ΣΤΗ ΣΕΙΡΑ- ΜΙΑ ΑΠΑΝΤΗΣΗ ΜΟΝΟ)

(568)

Η παροχή βοήθειας στους ανθρώπους για να προσαρμοστούν σε νέες εργασιακές συνθήκες και σε πιθανές αλλαγές σταδιοδρομίας	1
Η διασφάλιση των δικαιωμάτων των ανθρώπων να ζουν και να εργάζονται σε μια άλλη χώρα της ΕΕ	2

Η προώθηση της εκπαίδευσης και των ευκαιριών κατάρτισης για όλα τα άτομα σε ηλικία εργασίας («δια βίου μάθηση»)	3
ΔΓ	4

NEW

QB7b Και μετά;

(ΔΕΙΞΤΕ ΚΑΡΤΑ - ΔΙΑΒΑΣΤΕ -ΚΑΝΕΤΕ ΕΝΑΛΛΑΓΗ ΣΤΗ ΣΕΙΡΑ - ΠΟΛΛΑΠΛΗ ΑΠΑΝΤΗΣΗ)

(569-572)

Η παροχή βοήθειας στους ανθρώπους για να προσαρμοστούν σε νέες εργασιακές συνθήκες και σε πιθανές αλλαγές σταδιοδρομίας	1,
Η διασφάλιση των δικαιωμάτων των ανθρώπων να ζουν και να εργάζονται σε μια άλλη χώρα της ΕΕ	2,
Η προώθηση της εκπαίδευσης και των ευκαιριών κατάρτισης για όλα τα άτομα σε ηλικία εργασίας («δια βίου μάθηση»)	3,
ΔΓ	4,

NEW

QB8a Σκεφτόμενος/η τη φτώχεια, τι θα έπρεπε να αποτελεί προτεραιότητα της ΕΕ; Κατ' αρχάς;

(ΔΕΙΞΤΕ ΚΑΡΤΑ- ΔΙΑΒΑΣΤΕ-ΚΑΝΕΤΕ ΕΝΑΛΛΑΓΗ ΣΤΗ ΣΕΙΡΑ- ΜΙΑ ΑΠΑΝΤΗΣΗ ΜΟΝΟ)

(573)

Η παροχή καινοτόμας εκπαίδευσης, ευκαιριών κατάρτισης και απασχόλησης στα πιο ευάλωτα άτομα	1
Η διασφάλιση της βιωσιμότητας των συστημάτων κοινωνικής προστασίας και συνταξιοδότησης και της καλύτερης πρόσβασης στα συστήματα υγειονομικής περίθαλψης	2
Η καταπολέμηση των διακρίσεων και η παροχή βοήθειας σε ομάδες που είναι σε κίνδυνο (όπως μονογονικές οικογένειες, ηλικιωμένες γυναίκες, μειονότητες, Ρομά, άτομα με αναπηρία και άστεγοι)	3
ΔΓ	4

NEW

QB8b Και μετά;

(ΔΕΙΞΤΕ ΚΑΡΤΑ - ΔΙΑΒΑΣΤΕ -ΚΑΝΕΤΕ ΕΝΑΛΛΑΓΗ ΣΤΗ ΣΕΙΡΑ - ΠΟΛΛΑΠΛΗ ΑΠΑΝΤΗΣΗ)

(574-577)

Η παροχή καινοτόμας εκπαίδευσης, ευκαιριών κατάρτισης και απασχόλησης στα πιο ευάλωτα άτομα	1,
Η διασφάλιση της βιωσιμότητας των συστημάτων κοινωνικής προστασίας και συνταξιοδότησης και της καλύτερης πρόσβασης στα συστήματα υγειονομικής περίθαλψης	2,
Η καταπολέμηση των διακρίσεων και η παροχή βοήθειας σε ομάδες που είναι σε κίνδυνο (όπως μονογονικές οικογένειες, ηλικιωμένες γυναίκες, μειονότητες, Ρομά, άτομα με αναπηρία και άστεγοι)	3,
ΔΓ	4,

NEW

QB9 Έχοντας ακούσει για τις προτεραιότητες της ΕΕ, πιστεύετε ότι η Ευρωπαϊκή Ένωση κινείται προς τη σωστή κατεύθυνση ή προς τη λάθος κατεύθυνση για να βγει από την κρίση και να αντιμετωπίσει τις παγκόσμιες νέες προκλήσεις;

(ΜΟΝΟ ΜΙΑ ΑΠΑΝΤΗΣΗ)

(578)

Προς τη σωστή κατεύθυνση	1
Προς τη λάθος κατεύθυνση	2
Ούτε το ένα ούτε το άλλο (ΑΥΘΟΡΜΗΤΑ)	3
ΔΓ	4

NEW

ΟΙ ΕΥΡΩΠΑΙΟΙ ΚΑΙ Η ΚΡΙΣΗ

ΡΩΤΗΣΤΕ ΤΗΝ QC ΜΟΝΟ ΣΤΗΝ ΕΕ27 - ΓΙΑ ΤΟΥΣ ΑΛΛΟΥΣ ΠΗΓΑΙΝΕΤΕ ΣΤΗΝ QD1

QC1 Κάποιοι αναλυτές λένε ότι ο αντίκτυπος της οικονομικής κρίσης στην αγορά εργασίας έχει ήδη φτάσει στο αποκορύφωμα του και ότι η κατάσταση σιγά-σιγά θα ανακάμψει. Άλλοι, αντίθετα, λένε ότι τα χειρότερα δεν έχουν έρθει ακόμα. Ποια από τις δύο απόψεις πλησιάζει περισσότερο τη δική σας;

(ΔΙΑΒΑΣΤΕ -ΜΟΝΟ ΜΙΑ ΑΠΑΝΤΗΣΗ)

(599)

Ο αντίκτυπος της κρίσης στις θέσεις εργασίας έχει ήδη φτάσει στο αποκορύφωμα του	1
Τα χειρότερα δεν έχουν έρθει ακόμα	2

ΔΓ 3

EB73.4 QB1

QC2 Ποιά από τις παρακάτω φράσεις περιγράφει καλύτερα την κατάσταση του νοικοκυριού σας;

(ΔΕΙΞΤΕ ΚΑΡΤΑ - ΔΙΑΒΑΣΤΕ - ΜΟΝΟ ΜΙΑ ΑΠΑΝΤΗΣΗ)

(600)

Η παρούσα κατάσταση δεν σας επιτρέπει να κάνετε οποιαδήποτε σχέδια για το μέλλον. Ζείτε μέρα με τη μέρα	1
Ξέρετε τι πρόκειται να κάνετε στους επόμενους έξι μήνες	2
Εχετε μία μακροπρόθεσμη προοπτική για το πώς θα είναι το νοικοκυριό σας κατά τη διάρκεια των επόμενων 1 ή 2 ετών	3
Άλλη	4
Δ.Γ.	5

EB73.4 QB2

QC3 Κατά τη γνώμη σας, ποιος από τους ακόλουθους είναι περισσότερο ικανός να λάβει αποτελεσματικά μέτρα ενάντια στις επιπτώσεις της χρηματοπιστωτικής και οικονομικής κρίσης;

(ΔΕΙΞΤΕ ΚΑΡΤΑ -ΔΙΑΒΑΣΤΕ -ΚΑΝΕΤΕ ΕΝΑΛΛΑΓΗ ΣΤΗ ΣΕΙΡΑ -ΜΙΑ ΑΠΑΝΤΗΣΗ ΜΟΝΟ)

(601)

Η (ΕΘΝΙΚΟΤΗΤΑ) κυβέρνηση	1
Η Ευρωπαϊκή Ένωση	2
Οι Ηνωμένες Πολιτείες	3
Οι G20	4
Το Διεθνές Νομισματικό Ταμείο (ΔΝΤ)	5
Άλλος (ΑΥΘΟΡΜΗΤΑ)	6
Κανένας (ΑΥΘΟΡΜΗΤΑ)	7
ΔΓ	8

EB73.4 QB3a TREND MODIFIED (SPLIT DELETED)

QC4	Μπορείτε να μου πείτε εάν συμφωνείτε απόλυτα, τείνετε να συμφωνείτε, τείνετε να διαφωνείτε ή διαφωνείτε απόλυτα με την ακόλουθη δήλωση: συνολικά το ευρώ έχει απαλύνει τις επιπτώσεις της οικονομικής κρίσης.
-----	---

(ΜΟΝΟ ΜΙΑ ΑΠΑΝΤΗΣΗ)

	(602)
Συμφωνώ απόλυτα	1
Τείνω να συμφωνώ	2
Τείνω να διαφωνώ	3
Διαφωνώ απόλυτα	4
ΔΓ	5

EB73.4 QB5 TREND MODIFIED

QC5	Ποιες τρεις πρωτοβουλίες θα μπορούσαν να βελτιώσουν περισσότερο την απόδοση της ευρωπαϊκής οικονομίας;
-----	--

(ΔΕΙΞΤΕ ΚΑΡΤΑ - ΔΙΑΒΑΣΤΕ - ΕΩΣ 3 ΑΠΑΝΤΗΣΕΙΣ)

	(603-615)
Αύξηση του αριθμού των ωρών εργασίας	1,
Βελτίωση της εκπαίδευσης και της επαγγελματικής κατάρτισης	2,
Επένδυση στην έρευνα και στην καινοτομία	3,
Διευκόλυνση της πρόσβασης σε πιστώσεις για τις εταιρείες	4,
Διευκόλυνση της ίδρυσης επιχείρησης	5,
Πιο αποτελεσματική χρήση της ενέργειας	6,
Επένδυση στις μεταφορές (αυτοκινητόδρομοι, σιδηρόδρομοι, κ.λπ.)	7,
Επένδυση σε περιβαλλοντικά φιλικά προϊόντα και υπηρεσίες	8,
Αύξηση του ορίου συνταξιοδότησης	9,
Μείωση του δημόσιου ελλείμματος και χρέους	10,
Ενίσχυση της ρύθμισης των χρηματοπιστωτικών αγορών	11,
Άλλο (ΑΥΘΟΡΜΗΤΑ)	12,
ΔΓ	13,

NEW (BASED ON EB73.4 QB6)

QC6 Για κάθε μία από τις ακόλουθες δηλώσεις, πείτε μου αν συμφωνείτε απολύτως, αν τείνετε να συμφωνείτε, αν τείνετε να διαφωνείτε ή αν διαφωνείτε απολύτως

(ΔΕΙΞΤΕ ΚΑΡΤΑ ΜΕ ΚΛΙΜΑΚΑ - ΜΙΑ ΑΠΑΝΤΗΣΗ ΑΝΑ ΦΡΑΣΗ)

	(ΔΙΑΒΑΣΤΕ)	Συμφωνώ απολύτως	Τείνω να συμφωνώ	Τείνω να διαφωνώ	Διαφωνώ απολύτως	ΔΓ
(616)	1 Έχουμε ανάγκη για μεταρρυθμίσεις που ωφελούν τις μελλοντικές γενιές ακόμη κι αν αυτό σημαίνει να γίνουν κάποιες θυσίες τώρα	1	2	3	4	5
(617)	2 Η (ΧΩΡΑ ΜΑΣ) χρειάζεται μεταρρυθμίσεις για να αντιμετωπίσει το μέλλον	1	2	3	4	5
(618)	3 Τα κράτη μέλη της ΕΕ θα έπρεπε να συνεργάζονται περισσότερο ώστε να αντιμετωπίσουν την χρηματοπιστωτική και οικονομική κρίση	1	2	3	4	5
(619)	4 Είστε έτοιμοι να μειώσετε το βιοτικό σας επίπεδο τώρα για να εγγυηθείτε το βιοτικό επίπεδο των επόμενων γενεών	1	2	3	4	5
(620)	5 Τα μέτρα για τη μείωση του δημοσίου ελλείμματος και του δημοσίου χρέους στη (ΧΩΡΑ ΜΑΣ) δεν μπορούν να καθυστερήσουν	1	2	3	4	5
(621)	6 Τα μέτρα για τη μείωση του δημοσίου ελλείμματος και του δημοσίου χρέους στη (ΧΩΡΑ ΜΑΣ) δεν αποτελούν προτεραιότητα τώρα	1	2	3	4	5

(622)	7	Η οικονομική κρίση σημαίνει ότι πρέπει να αυξήσουμε τα δημόσια ελλείμματα για να δημιουργηθούν θέσεις εργασίας	1	2	3	4	5
-------	---	--	---	---	---	---	---

EB73.4 QB8 (items 1-6) + EB73.4 QB9 (item 7) TREND MODIFIED

QC7 Μια σειρά μέτρων για την αντιμετώπιση της τρέχουσας χρηματοπιστωτικής και οικονομικής κρίσης συζητιούνται στα ευρωπαϊκά θεσμικά όργανα. Για κάθε ένα, μπορείτε να μου πείτε εάν πιστεύετε ότι θα είναι αποτελεσματικό ή όχι;

(ΔΕΙΞΤΕ ΚΑΡΤΑ ΜΕ ΚΛΙΜΑΚΑ - ΜΙΑ ΑΠΑΝΤΗΣΗ ΑΝΑ ΦΡΑΣΗ)

	(ΔΙΑΒΑΣΤΕ- ΚΑΝΕΤΕ ΕΝΑΛΛΑΓΗ ΣΤΗ ΣΕΙΡΑ)	Πολύ αποτελεσματικό ό	Αρκετά αποτελεσματικό	Όχι και τόσο αποτελεσματικό	Καθόλου αποτελεσματικό	ΔΓ	
(623)	1	Ένας πιο σημαντικός ρόλος για την ΕΕ στη ρύθμιση των χρηματοοικονομικών υπηρεσιών	1	2	3	4	5
	2	Η στενότερη εποπτεία από την ΕΕ των δράσεων των μεγάλων χρηματοοικονομικών ομίλων/των πιο σημαντικών διεθνών χρηματοοικονομικών ομίλων	1	2	3	4	5
(624)	3	Ένας ισχυρότερος συντονισμός της οικονομικής πολιτικής ανάμεσα σε όλα τα κράτη μέλη της ΕΕ	1	2	3	4	5
(625)	4	Η στενότερη εποπτεία από την ΕΕ όταν δημόσια χρήματα χρησιμοποιούνται για να	1	2	3	4	5
(626)							

(627)

	διασωθούν τράπεζες και χρηματοοικονομικά ιδρύματα					
5	Ένας ισχυρότερος συντονισμός των οικονομικών και χρηματοπιστωτικών πολιτικών ανάμεσα στις χώρες της ζώνης του ευρώ	1	2	3	4	5

EB73.4 QB10 TREND MODIFIED

QC8

Σκεφτόμενος/η την μεταρρύθμιση των παγκόσμιων χρηματοπιστωτικών αγορών, παρακαλώ πείτε μου αν είστε υπέρ ή κατά της λήψης των ακόλουθων μέτρων από την ΕΕ.

(ΔΕΙΞΤΕ ΚΑΡΤΑ ΜΕ ΚΛΙΜΑΚΑ- ΜΙΑ ΑΠΑΝΤΗΣΗ ΑΝΑ ΦΡΑΣΗ)

(628)

(629)

(630)

(631)

(632)

(633)

	(ΔΙΑΒΑΣΤΕ - ΚΑΝΕΤΕ ΕΝΑΛΛΑΓΗ ΣΤΗ ΣΕΙΡΑ)	Απολύτως υπέρ	Αρκετά υπέρ	Αρκετά κατά	Απολύτως κατά	ΔΓ
1	Αυστηρότεροι κανόνες για τη φοροδιαφυγή και τους φορολογικούς παραδείσους	1	2	3	4	5
2	Εισαγωγή φόρου στα κέρδη των τραπεζών	1	2	3	4	5
3	Εισαγωγή φόρου στις χρηματοπιστωτικές συναλλαγές	1	2	3	4	5
4	Ρύθμιση των αποδοχών στον χρηματοπιστωτικό τομέα (πχ τα μπόνους των στελεχών)	1	2	3	4	5
5	Στενότερη εποπτεία των λεγόμενων κερδοσκοπικών κεφαλαίων	1	2	3	4	5
6	Αυξανόμενη διαφάνεια των χρηματοπιστωτικών	1	2	3	4	5

	αγορών					
--	--------	--	--	--	--	--

NEW

QC9 Κατά τη γνώμη σας, ποιος από τους ακόλουθους είναι στην καλύτερη θέση να ρυθμίσει κα να μεταρρυθμίσει την παγκόσμια χρηματοπιστωτική αγορά;

(ΔΕΙΞΤΕ ΚΑΡΤΑ- ΔΙΑΒΑΣΤΕ-ΚΑΝΕΤΕ ΕΝΑΛΛΑΓΗ ΣΤΗ ΣΕΙΡΑ- ΜΙΑ ΑΠΑΝΤΗΣΗ ΜΟΝΟ)

	(634)
Η (ΕΘΝΙΚΟΤΗΤΑ) κυβέρνηση	1
Η Ευρωπαϊκή Ένωση	2
Οι Ηνωμένες Πολιτείες	3
Οι G20	4
Το Διεθνές Νομισματικό Ταμείο (ΔΝΤ)	5
Άλλο (ΑΥΘΟΡΜΗΤΑ)	6
Κανένα (ΑΥΘΟΡΜΗΤΑ)	7
ΔΓ	8

NEW

QC10 Παρακαλώ πείτε μου εάν συμφωνείτε ή διαφωνείτε με τις ακόλουθες φράσεις σχετικά με το ρόλο της Ευρωπαϊκής Ένωσης στην οικονομία;

(ΔΕΙΞΤΕ ΚΑΡΤΑ ΜΕ ΚΛΙΜΑΚΑ- ΜΙΑ ΑΠΑΝΤΗΣΗ ΑΝΑ ΦΡΑΣΗ)

	(ΔΙΑΒΑΣΤΕ).	Συμφωνώ απόλυτα	Τείνω να συμφωνώ	Τείνω να διαφωνώ	Διαφωνώ απόλυτα	ΔΓ
--	-------------	--------------------	------------------	------------------	-----------------	----

(635)	1	Η Ευρωπαϊκή Ένωση θα έπρεπε να αναλάβει ισχυρότερο ρόλο στην ανάπτυξη νέων κανόνων για τις παγκόσμιες χρηματοοικονομικές αγορές	1	2	3	4	5
(636)	2	Η Ευρωπαϊκή Ένωση θα έπρεπε να ασχολείται	1	2	3	4	5

(637)

	λιγότερο με την ανάπτυξη νέων κανόνων για τις παγκόσμιες χρηματοοικονομικές αγορές					
3	Η Ευρωπαϊκή Ένωση έχει ικανοποιητική δύναμη και εργαλεία για να υπερασπιστεί τα οικονομικά συμφέροντα της Ευρώπης στην παγκόσμια οικονομία	1	2	3	4	5

EB71.1 QA18 TREND MODIFIED

QC11 Από την αρχή της οικονομικής κρίσης, θα λέγατε ότι ο καθένας από τους ακόλουθους φορείς έχει ενεργήσει αποτελεσματικά ή όχι για να καταπολεμηθεί η κρίση έως τώρα;

(ΔΕΙΞΤΕ ΚΑΡΤΑ ΜΕ ΚΛΙΜΑΚΑ- ΜΙΑ ΑΠΑΝΤΗΣΗ ΑΝΑ ΦΡΑΣΗ)

	ΔΙΑΒΑΣΤΕ – ΚΑΝΕΤΕ ΕΝΑΛΛΑΓΗ ΣΤΗ ΣΕΙΡΑ	Ναι, πολύ αποτελεσματικά	Ναι αρκετά αποτελεσματικά	Όχι και τόσο αποτελεσματικά	Όχι καθόλου αποτελεσματικά	ΔΓ
(638)	1 Η Ευρωπαϊκή Ένωση	1	2	3	4	5
(639)	2 Η (ΕΘΝΙΚΟΤΗΤΑ) Κυβέρνηση	1	2	3	4	5
(640)	3 Οι ΗΠΑ	1	2	3	4	5

NEW

ΕΝΗΜΕΡΩΣΗ ΓΙΑ ΕΥΡΩΠΑΪΚΑ ΠΟΛΙΤΙΚΑ ΘΕΜΑΤΑ

ΡΩΤΗΣΤΕ ΟΛΟΥΣ

QD1 Γενικά, σε τι βαθμό πιστεύετε ότι οι άνθρωποι στη (ΧΩΡΑ ΜΑΣ) είναι καλά ενημερωμένοι ή όχι για τα ευρωπαϊκά θέματα;

(ΔΙΑΒΑΣΤΕ -ΜΟΝΟ ΜΙΑ ΑΠΑΝΤΗΣΗ)

(661)

Πολύ καλά ενημερωμένοι	1
Αρκετά καλά ενημερωμένοι	2
Όχι και τόσο καλά ενημερωμένοι	3
Καθόλου ενημερωμένοι	4
ΔΓ	5

NEW (BASED ON EB68.1 QA19)

QD2 Και γενικά, σε τι βαθμό πιστεύετε ότι εσείς είστε καλά ενημερωμένος/η ή όχι για τα ευρωπαϊκά θέματα;

(ΔΙΑΒΑΣΤΕ -ΜΟΝΟ ΜΙΑ ΑΠΑΝΤΗΣΗ)

(662)

Πολύ καλά ενημερωμένος/η	1
Αρκετά καλά ενημερωμένος/η	2
Όχι και τόσο καλά ενημερωμένος/η	3
Καθόλου ενημερωμένος/η	4
ΔΓ	5

NEW (BASED ON EB67.2 QA22b)

QD3 Θα μπορούσατε να μου πείτε σε τι βαθμό...;

(ΔΕΙΞΤΕ ΚΑΡΤΑ ΜΕ ΚΛΙΜΑΚΑ- ΜΙΑ ΑΠΑΝΤΗΣΗ ΑΝΑ ΦΡΑΣΗ)

	(ΔΙΑΒΑΣΤΕ)	Κάθε μέρα/σχεδόν κάθε μέρα	Δύο ή τρεις φορές την εβδομάδα	Περίπου μια φορά την εβδομάδα	Δυο ή τρεις φορές τον μήνα	Λιγότερο συχνά	Ποτέ	Δεν έχει πρόσβαση σε αυτό το μέσο (ΑΥΘΟΡΜΗΤΑ)	ΔΓ
--	------------	----------------------------------	--------------------------------------	--	-------------------------------------	-------------------	------	--	----

(663)	1	Βλέπετε τηλεόραση	1	2	3	4	5	6	7	8
(664)	2	Ακούτε ραδιόφωνο	1	2	3	4	5	6	7	8
(665)	3	Διαβάζετε γραπτό Τύπο	1	2	3	4	5	6	7	8
(666)	4	Χρησιμοποιείτε το Διαδίκτυο	1	2	3	4	5	6	7	8
(667)	5	Χρησιμοποιείτε κοινωνικά δίκτυα στο διαδίκτυο	1	2	3	4	5	6	7	8

NEW

QD4a Από πού μαθαίνετε τις περισσότερες ειδήσεις για τα ευρωπαϊκά πολιτικά θέματα; Κατ' αρχάς;

(ΔΕΙΞΤΕ ΚΑΡΤΑ - ΔΙΑΒΑΣΤΕ - ΜΟΝΟ ΜΙΑ ΑΠΑΝΤΗΣΗ)

	(668)
Τηλεόραση	1
Τύπο	2
Ραδιόφωνο	3
Διαδίκτυο	4
Άλλο (ΑΥΘΟΡΜΗΤΑ)	5
Δεν ψάχνετε για ειδήσεις για ευρωπαϊκά πολιτικά θέματα (ΑΥΘΟΡΜΗΤΑ)	6
ΔΓ	7

NEW

QD4b Και μετά;

(ΔΕΙΞΤΕ ΚΑΡΤΑ - ΔΙΑΒΑΣΤΕ - ΔΥΝΑΤΟΤΗΤΑ ΠΟΛΛΑΠΛΩΝ ΑΠΑΝΤΗΣΕΩΝ)

	(669-675)
Τηλεόραση	1,
Τύπο	2,
Ραδιόφωνο	3,
Διαδίκτυο	4,
Άλλο (ΑΥΘΟΡΜΗΤΑ)	5,
Δεν ψάχνετε για ειδήσεις για ευρωπαϊκά πολιτικά θέματα (ΑΥΘΟΡΜΗΤΑ)	6,
ΔΓ	7,

NEW

QD5 Όταν αναζητάτε πληροφορίες για την Ευρωπαϊκή Ένωση, τις πολιτικές της, τους θεσμούς της, ποιες από τις παρακάτω πηγές χρησιμοποιείτε;

(ΔΕΙΞΤΕ ΚΑΡΤΑ – ΔΙΑΒΑΣΤΕ – ΠΟΛΛΑΠΛΕΣ ΑΠΑΝΤΗΣΕΙΣ).

	(676-687)
Παρακολουθείτε συσκέψεις, ομιλίες, συναντήσεις	1,
Συζητήσεις με συγγενείς, φίλους, συναδέλφους	2,
Καθημερινές εφημερίδες	3,
Άλλες εφημερίδες, περιοδικά	4,
Τηλεόραση	5,
Ραδιόφωνο	6,
Διαδίκτυο	7,
Βιβλία, μπροσούρες, ενημερωτικά φυλλάδια	8,
Τηλέφωνο (γραμμές πληροφόρησης, Europe Direct κλπ)	9,
Άλλα (ΑΥΘΟΡΜΗΤΑ)	10,
Δεν αναζητώ ποτέ τέτοιες πληροφορίες / δεν ενδιαφέρομαι (ΑΥΘΟΡΜΗΤΑ)	11,
ΔΓ	12,

EB67.2 QA25

QD6 Σε γενικές γραμμές, πιστεύετε ότι ο/η/το/οι (ΕΘΝΙΚΟΤΗΤΑ) ός/ή/ό/ές... αναφέρεται/αναφέρονται πιο πολύ από όσο πρέπει, όσο πρέπει ή λιγότερο από όσο πρέπει στην Ευρωπαϊκή Ένωση;

(ΜΙΑ ΑΠΑΝΤΗΣΗ ΑΝΑ ΦΡΑΣΗ)

	(ΔΙΑΒΑΣΤΕ)	Πιο πολύ από όσο πρέπει	Όσο πρέπει	Λιγότερο από όσο πρέπει	ΔΓ
(688)	1 Τηλεόραση	1	2	3	4
(689)	2 Ραδιόφωνο	1	2	3	4
(690)	3 Τύπος	1	2	3	4
(691)	4 Διαδικτυακοί τόποι	1	2	3	4

EB68.1 QC1

QD7 Πιστεύετε ότι ο/η/το/οι (ΕΘΝΙΚΟΤΗΤΑ) ός/ή/ό/ές.... παρουσιάζει/ουν την Ευρωπαϊκή Ένωση πιο θετικά από όσο πρέπει, αντικειμενικά ή πιο αρνητικά από όσο πρέπει;

(ΜΙΑ ΑΠΑΝΤΗΣΗ ΑΝΑ ΦΡΑΣΗ)

	(ΔΙΑΒΑΣΤΕ)	Πιο θετικά από όσο πρέπει	Αντικειμενικά	Πιο αρνητικά από όσο πρέπει	ΔΓ
(692)	1 Τηλεόραση	1	2	3	4
(693)	2 Ραδιόφωνο	1	2	3	4
(694)	3 Τύπος	1	2	3	4
(695)	4 Διαδικτυακοί τόποι	1	2	3	4

EB68.1 QC2

QD8 Σκεφτόμενος/η τα κοινωνικά δίκτυα στο διαδίκτυο (διαδικτυακοί τόποι κοινωνικής δικτύωσης, διαδικτυακοί τόποι φιλοξενίας βίντεο και ιστολόγια), παρακαλώ πείτε μου αν συμφωνείτε απόλυτα, τείνετε να συμφωνείτε, τείνετε να διαφωνείτε ή διαφωνείτε απόλυτα με κάθε μία από τις ακόλουθες δηλώσεις.

(ΔΕΙΞΤΕ ΚΑΡΤΑ ΜΕ ΚΛΙΜΑΚΑ - ΜΙΑ ΑΠΑΝΤΗΣΗ ΑΝΑ ΦΡΑΣΗ)

	ΔΙΑΒΑΣΤΕ – ΚΑΝΕΤΕ ΕΝΑΛΛΑΓΗ ΣΤΗ ΣΕΙΡΑ	Συμφωνώ απόλυτα	Τείνω να συμφωνώ	Τείνω να διαφωνώ	Διαφωνώ απόλυτα	ΔΓ
(696)	1 Τα κοινωνικά δίκτυα στο διαδίκτυο είναι ένας σύγχρονος τρόπος να μένει κανείς ενήμερος για τα πολιτικά ζητήματα	1	2	3	4	5
(697)	2 Η ενημέρωση για τα πολιτικά ζητήματα από τα κοινωνικά δίκτυα στο διαδίκτυο δεν είναι αξιόπιστη	1	2	3	4	5
(698)	3 Τα κοινωνικά δίκτυα στο διαδίκτυο μπορούν να κάνουν τους ανθρώπους να ενδιαφερθούν για τα πολιτικά ζητήματα	1	2	3	4	5
(699)	4 Τα κοινωνικά δίκτυα στο διαδίκτυο είναι ένας καλός τρόπος να πεις τη γνώμη σου για τα πολιτικά θέματα	1	2	3	4	5

NEW

ΔΗΜΟΓΡΑΦΙΚΑ ΣΤΟΙΧΕΙΑ

ΟΧΙ ΕΡΩΤΗΣΕΙΣ D1 ΕΩΣ D6

D1 Σε πολιτικά θέματα οι άνθρωποι μιλούν για «αριστερά» και «δεξιά». Εσείς που θα τοποθετούσατε τις απόψεις σας πάνω σε αυτή την κλίμακα;

(ΔΕΙΞΤΕ ΚΑΡΤΑ – ΜΗ ΒΟΗΘΗΣΕΤΕ. ΑΝ Ο/Η ΕΡΩΤΩΜΕΝΟΣ/Η ΔΙΣΤΑΖΕΙ, ΖΗΤΗΣΤΕ ΝΑ ΠΡΟΣΠΑΘΗΣΕΙ ΠΑΛΙ).

(720-721)

Αριστερά	2	3	4	5	6	7	8	9	Δεξιά
1	2	3	4	5	6	7	8	9	10

Άρνηση (ΑΥΘΟΡΜΗΤΑ)	11
--------------------	----

ΔΓ	12
----	----

EB74.1 D1

--

D7	Μπορείτε να μου πείτε ποιο από τα παρακάτω αντιστοιχεί καλύτερα στη σημερινή σας οικογενειακή κατάσταση;
----	--

(ΔΕΙΞΤΕ ΚΑΡΤΑ - ΔΙΑΒΑΣΤΕ - ΜΟΝΟ ΜΙΑ ΑΠΑΝΤΗΣΗ)

(722-723)

ΠΑΝΤΡΕΜΕΝΟΣ/Η Ή ΞΑΝΑΠΑΝΤΡΕΜΕΝΟΣ/Η

Ζει χωρίς παιδιά	1
------------------	---

Ζει μαζί με τα παιδιά από αυτό το γάμο	2
--	---

Ζει μαζί με τα παιδιά από προηγούμενο γάμο	3
--	---

Ζει μαζί με τα παιδιά από αυτό το γάμο και από προηγούμενο γάμο	4
---	---

ΑΝΥΠΑΝΤΡΟΣ/Η ΠΟΥ ΖΕΙ ΜΑΖΙ ΜΕ ΣΥΝΤΡΟΦΟ

Ζει χωρίς παιδιά	5
------------------	---

Ζει μαζί με τα παιδιά από αυτή τη συμβίωση	6
--	---

Ζει μαζί με τα παιδιά από προηγούμενη συμβίωση	7
--	---

Ζει μαζί με τα παιδιά από αυτή τη συμβίωση και από προηγούμενη συμβίωση	8
---	---

ΑΝΥΠΑΝΤΡΟΣ/Η

Ζει χωρίς παιδιά	9
------------------	---

Ζει μαζί με παιδιά	10
--------------------	----

ΔΙΑΖΕΥΓΜΕΝΟΣ/Η Ή ΧΩΡΙΣΜΕΝΟΣ/Η

Ζει χωρίς παιδιά	11
------------------	----

Ζει μαζί με παιδιά	12
--------------------	----

ΧΗΡΟΣ/Α

Ζει χωρίς παιδιά	13
------------------	----

Ζει μαζί με παιδιά	14
--------------------	----

--	--

Άλλο (ΑΥΘΟΡΜΗΤΑ)	15
------------------	----

Άρνηση (ΑΥΘΟΡΜΗΤΑ)	16
--------------------	----

EB74.1 D7

D8 Πόσων ετών ήσασταν όταν ολοκληρώσατε τις σπουδές σας;

(ΕΡΕΥΝΗΤΗ: ΕΑΝ "ΑΚΟΜΑ ΣΠΟΥΔΑΖΕΙ", ΚΩΔΙΚΟΠΟΙΗΣΤΕ '00' - ΕΑΝ "ΚΑΜΙΑ ΕΚΠΑΙΔΕΥΣΗ" ΚΩΔΙΚΟΠΟΙΗΣΤΕ '01' - ΕΑΝ "ΑΡΝΗΣΗ " ΚΩΔΙΚΟΠΟΙΗΣΤΕ '98' - ΕΑΝ "ΔΓ" ΚΩΔΙΚΟΠΟΙΗΣΤΕ '99')

(724-725)

--	--

EB74.1 D8

ΟΧΙ ΕΡΩΤΗΣΗ D9

D10 Φύλο.

(726)

Ανδρας
Γυναίκα

1
2

EB74.1 D10

D11 Τι ηλικία έχετε;

(727-728)

--	--

EB74.1 D11

ΟΧΙ ΕΡΩΤΗΣΕΙΣ D12 ΕΩΣ D14

ΡΩΤΗΣΤΕ D15b, ΜΟΝΟ ΕΑΝ ΔΕΝ ΚΑΝΕΙ ΤΩΡΑ ΑΜΕΙΒΟΜΕΝΗ ΕΡΓΑΣΙΑ - ΚΩΔ. 1 ΕΩΣ 4 ΣΤΗΝ D15a

D15a Ποιο είναι τώρα το επάγγελμά σας, με τι ασχολείστε;

D15b Είχατε ποτέ κάποια αμειβόμενη εργασία στο παρελθόν; Ποια ήταν η τελευταία σας επαγγελματική δραστηριότητα;

(729-730)

(731-732)

	D15a	D15b
	ΤΩΡΙΝΗ ΔΡΑΣΤΗΡΙΟΤΗΤΑ	ΤΕΛΕΥΤΑΙΑ ΔΡΑΣΤΗΡΙΟΤΗΤΑ
ΧΩΡΙΣ ΕΠΑΓΓΕΛΜΑΤΙΚΗ ΔΡΑΣΤΗΡΙΟΤΗΤΑ		
Υπεύθυνος/η για τα συνήθη ψώνια και φροντίδα του σπιτιού, ή χωρίς επαγγελματική απασχόληση/δεν εργάζεται	1	1

Μαθητής/τρια – Φοιτητής/τρια	2	2
Άνεργος ή προσωρινά δεν εργάζεται	3	3
Συνταξιούχος ή ανίκανος για εργασία λόγω ασθένειας	4	4
ΕΛΕΥΘΕΡΟΙ ΕΠΑΓΓΕΛΜΑΤΙΕΣ		
Αγρότης	5	5
Ψαράς	6	6
Επαγγελματίας (δικηγόρος, γιατρός, λογιστής, αρχιτέκτων, κλπ.)	7	7
Ιδιοκτήτης καταστήματος, τεχνίτης, άλλος ελεύθερος επαγγελματίας, έμπορος	8	8
Επιχειρηματίας, ιδιοκτήτης (ολόκληρης ή συντάιρος) εταιρείας	9	9
ΜΙΣΘΩΤΟΙ		
Μισθωτός επαγγελματίας (γιατρός, δικηγόρος, λογιστής, αρχιτέκτων, κλπ.)	10	10
Γενική διοίκηση, διευθυντής ή υψηλά διευθυντικά στελέχη (διευθύνοντες σύμβουλοι, γενικοί διευθυντές, άλλοι διευθυντές)	11	11
Μεσαία βαθμίδα διοίκησης, άλλη διοίκηση (τμηματάρχης, κατώτεροι διευθυντές, εκπαιδευτικοί, τεχνικοί)	12	12
Υπάλληλος, κυρίως δουλειά γραφείου	13	13
Υπάλληλος, δουλειά όχι γραφείου αλλά ταξιδεύοντας (πωλητής, οδηγός, κλπ.)	14	14
Υπάλληλος, δουλειά όχι γραφείου αλλά σε υπηρεσία (νοσοκομείο, εστιατόριο, αστυνομία, πυροσβεστική, κλπ.)	15	15
Επόπτες	16	16
Ειδικευμένοι εργάτες που ασχολούνται με χειρωνακτική εργασία	17	17
Άλλοι (ανεπίδοκτοι) εργάτες που ασχολούνται με χειρωνακτική εργασία, υπηρετικό προσωπικό	18	18
ΔΕΝ ΕΚΑΝΕ ΠΟΤΕ ΚΑΠΟΙΑ ΑΜΕΙΒΟΜΕΝΗ ΕΡΓΑΣΙΑ	19	19

EB74.1 D15a D15b

OXI ΕΡΩΤΗΣΕΙΣ D16 ΕΩΣ D24

D25 Θα λέγατε ότι ζείτε σε . . .

(ΔΙΑΒΑΣΤΕ)

Αγροτική περιοχή ή χωριό	(733)	1
Μικρού ή μεσαίου μεγέθους πόλη		2
Μεγάλη πόλη		3
Δ.Γ.		4

EB74.1 D25

OXI ΕΡΩΤΗΣΕΙΣ D26 ΕΩΣ D39

D40a Μπορείτε να μου πείτε πόσα άτομα ηλικίας 15 ετών και άνω ζουν στο σπίτι σας, συμπεριλαμβανομένου και του εαυτού σας;

(ΕΡΕΥΝΗΤΗ: ΔΙΑΒΑΣΤΕ – ΚΑΤΑΓΡΑΨΤΕ)

(734-
735)

--	--

EB74.1 D40a

D40b Μπορείτε να μου πείτε πόσα παιδιά μικρότερα από 10 ετών ζουν στο σπίτι σας;

(ΕΡΕΥΝΗΤΗ: ΔΙΑΒΑΣΤΕ – ΚΑΤΑΓΡΑΨΤΕ)

(736-
737)

--	--

EB74.1 D40b

D40c Μπορείτε να μου πείτε πόσα παιδιά ηλικίας 10 έως 14 ετών ζουν στο σπίτι σας;

(ΕΡΕΥΝΗΤΗ: ΔΙΑΒΑΣΤΕ – ΚΑΤΑΓΡΑΨΤΕ)

(738-
739)

--	--

EB74.1 D40c

OXI ΕΡΩΤΗΣΕΙΣ D41 ΚΑΙ D42

D43a Έχετε σταθερό τηλέφωνο στο νοικοκυριό σας;

D43b Έχετε προσωπικό κινητό τηλέφωνο;

(740)

(741)

	D43a	D43b
	Σταθερό	Κινητό

Ναι	1	1
Όχι	2	2

EB74.1 D43a D43b

ΟΧΙ ΕΡΩΤΗΣΕΙΣ D46 ΩΣ D59

D60 Στη διάρκεια των τελευταίων δώδεκα μηνών, θα λέγατε ότι είχατε δυσκολίες να πληρώσετε τους λογαριασμούς σας στο τέλος του μήνα...;

(ΔΕΙΞΤΕ ΚΑΡΤΑ - ΔΙΑΒΑΣΤΕ - ΜΟΝΟ ΜΙΑ ΑΠΑΝΤΗΣΗ)

	(742)
Τις περισσότερες φορές	1
Κατά καιρούς	2
Σχεδόν ποτέ/ Ποτέ	3
Άρνηση (ΑΥΘΟΡΜΗΤΑ)	4

EB74.1 D60

D61 Στην ακόλουθη κλίμακα, το σκαλί «1» αντιστοιχεί στο «κατώτατο επίπεδο της κοινωνίας» και το σκαλί «10» στο «υψηλότερο επίπεδο της κοινωνίας». Μπορείτε να μου πείτε σε ποιο σκαλί θα τοποθετούσατε τον εαυτό σας;

(ΔΕΙΞΤΕ ΚΑΡΤΑ - ΜΙΑ ΑΠΑΝΤΗΣΗ ΜΟΝΟ)

	(743-744)
1 Το κατώτατο επίπεδο της κοινωνίας	1
2	2
3	3
4	4
5	5
6	6
7	7
8	8
9	9
10 Το υψηλότερο επίπεδο της κοινωνίας	10
Άρνηση (ΑΥΘΟΡΜΗΤΑ)	11

EB74.1 D61

D62 Μπορείτε να μου πείτε αν...;

(ΔΕΙΞΤΕ ΚΑΡΤΑ ΜΕ ΚΛΙΜΑΚΑ - ΜΙΑ ΑΠΑΝΤΗΣΗ ΑΝΑ ΦΡΑΣΗ)

	(ΔΙΑΒΑΣΤΕ).	Κάθε μέρα/σχεδό ν κάθε μέρα	Δύο ή τρεις φορές την εβδομάδα	Περίπου μια φορά την εβδομάδα	Δυο ή τρεις φορές τον μήνα	Λιγότερο συχνά	Ποτέ	Καμία πρόσβαση στο διαδίκτυο (ΑΥΘΟΡΜΗΤΑ)

(745)	1	Χρησιμοποιείτε το διαδίκτυο σε σπίτι, στο σπίτι σας	1	2	3	4	5	6	7
(746)	2	Χρησιμοποιείτε το διαδίκτυο στο χώρο εργασίας σας	1	2	3	4	5	6	7
(747)	3	Χρησιμοποιείτε το διαδίκτυο κάπου αλλού (σχολείο, πανεπιστήμιο, Ίντερνετ καφέ, κλπ.)	1	2	3	4	5	6	7

EB74.1 D62

ΠΡΩΤΟΚΟΛΛΟ ΣΥΝΕΝΤΕΥΞΗΣ

P1 ΗΜΕΡΟΜΗΝΙΑ ΣΥΝΕΝΤΕΥΞΗΣ

(768-
769)

ΗΜΕΡΑ

(770-771)

ΜΗΝΑΣ

EB74.1 P1

P2 ΩΡΑ ΕΝΑΡΞΗΣ ΤΗΣ ΣΥΝΕΝΤΕΥΞΗΣ

ΧΡΗΣΙΜΟΠΟΙΕΙΣΤΕ 24ΩΡΗ ΒΑΣΗ

(772-
773)

ΩΡΑ

(774-775)

ΛΕΠΤΑ

EB74.1 P2

P3 ΠΟΣΗ ΩΡΑ ΔΙΗΡΚΗΣΕ Η ΣΥΝΕΝΤΕΥΞΗ

(776-
778)

ΛΕΠΤΑ

EB74.1 P3

P4 Πόσα άτομα ήταν παρόντα κατά τη διάρκεια της συνέντευξης συμπεριλαμβανομένου του ερευνητή;

(779)

Δύο (ο ερευνητής και το ερωτώμενο άτομο)
Τρία
Τέσσερα
Πέντε ή περισσότερα

1
2
3
4

EB74.1 P4

P5 Βαθμός συνεργασίας του ερωτώμενου ατόμου;

(780)

Τέλεια
Καλή
Μέτρια
Κακή

1
2
3
4

EB74.1 P5

P6 Μέγεθος πόλης

(ΤΟΠΙΚΟΙ ΚΩΔΙΚΟΙ)

(781-
782)

--	--

EB74.1 P6

P7 Γεωγραφικό διαμέρισμα

(ΤΟΠΙΚΟΙ ΚΩΔΙΚΟΙ)

(783-
784)

--	--

EB74.1 P7

P8 Ταχυδρομικός κώδικας

(785-
792)

--	--	--	--	--	--	--	--

EB74.1 P8

P9 Αριθμός σημείου

(793-
800)

--	--	--	--	--	--	--	--

EB74.1 P9

P10 Κωδικός ερευνητού

(801-
808)

--	--	--	--	--	--	--	--

EB74.1 P10

P11 ΑΦΗΣΤΕ ΚΕΝΟ

(809-
816)

--	--	--	--	--	--	--	--

--

ΡΩΤΗΣΤΕ ΜΟΝΟ στο ΛΟΥΞΕΜΒΟΥΡΓΟ, ΒΕΛΓΙΟ, ΙΣΠΑΝΙΑ, ΦΙΝΛΑΝΔΙΑ, ΕΣΘΟΝΙΑ, ΛΕΤΤΟΝΙΑ, ΜΑΛΤΑ, ΤΟΥΡΚΙΑ ΚΑΙ FYROM

P13

(817)

- 1
- 2
- 3

EB74.1 P13