

# EUROBAROMETER 74

MENINGSMÅLING I EU

## EFTERÅR 2010

### NATIONAL RAPPORT

### DANMARK

Undersøgelsen er bestilt og koordineret af Generaldirektoratet for Kommunikation.

Denne rapport er udarbejdet for Europa-Kommissionens Repræsentation i Danmark.

Fortolkninger og holdninger udtrykt i rapporten repræsenterer ikke Europa-Kommissionens synspunkter, men alene forfatterens.

# Indholdsfortegnelse

Forord .....	3
Kapitel 1 Økonomi .....	4
<i>Den nuværende situation</i> .....	4
<i>Konklusioner</i> .....	5
Kapitel 2 Ud af krisen .....	6
<i>Status på den finansielle krise</i> .....	6
<i>EU's rolle i den finansielle krise</i> .....	6
<i>Initiativer for at bekæmpe krisen</i> .....	6
<i>Konklusioner</i> .....	8
Kapitel 3 Euroen .....	9
<i>Euroens betydning og den Europæiske Centralbank</i> .....	9
<i>Euroens rolle i europæisk integration</i> .....	10
<i>Konklusioner</i> .....	11
Kapitel 4 Europa anno 2020 .....	12
<i>EU's 2020 målsætninger</i> .....	12
<i>EU's fremtid</i> .....	13
<i>Prioriteringer</i> .....	14
<i>Konklusioner</i> .....	14
Technical specifications .....	15
Spørgeskema .....	17

## Forord

Denne rapport indeholder en analyse af Eurobarometer 74, der blev gennemført i november 2010. I november 2010 blev specielt finanslovsforhandlingerne dækket bredt i medierne.

Denne rapport præsenterer resultaterne fra den seneste danske meningsmåling, der indgår i EU's Eurobarometer-undersøgelser. Mindst to gange om året gennemføres der nationale undersøgelser, hvor et repræsentativt udsnit af borgerne i de 27 EU-lande får stillet en række enslydende spørgsmål.

Eurobarometer-undersøgelserne gennemføres under ledelse af TNS Opinion. TNS Opinion er overordnet koordinator for Eurobarometer og har kontakt til deres nationale afdelinger, som indsamler data i hvert EU-land. Herudover udformes en rapport med de samlede resultater på tværs af EU. Den rapport kan findes via følgende link:

[http://ec.europa.eu/public\\_opinion/index\\_en.htm](http://ec.europa.eu/public_opinion/index_en.htm)

Svarene til denne rapport blev indsamlet i efteråret 2010 – fra 11. til 27. november blandt 1.049 personer på 15 år eller derover.

Rapporten præsenterer de centrale konklusioner på følgende områder.

- Økonomi
- Ud af krisen
- Euroen
- Europa anno 2020

I det omfang det er relevant, bliver materialet nedbrudt på socio-demografiske variabler, sammenlignet med tidligere undersøgelser eller præsenteret med resultater på tværs af EU27.

Det er håbet, at informationerne i rapporten vil udgøre et supplerende informationsmateriale for de mange diskussioner om danskernes forhold til EU og det europæiske samarbejde. Rapporten kan bidrage til at basere diskussionerne på et solidt grundlag.

Denne rapport repræsenterer ikke Europa-Kommissionens holdninger. De fortolkninger og synspunkter, der bliver udtrykt i rapporten, repræsenterer alene forfatterens synspunkter.

**TNS Gallup A/S**



Synne Nygård  
Senior Research Executive

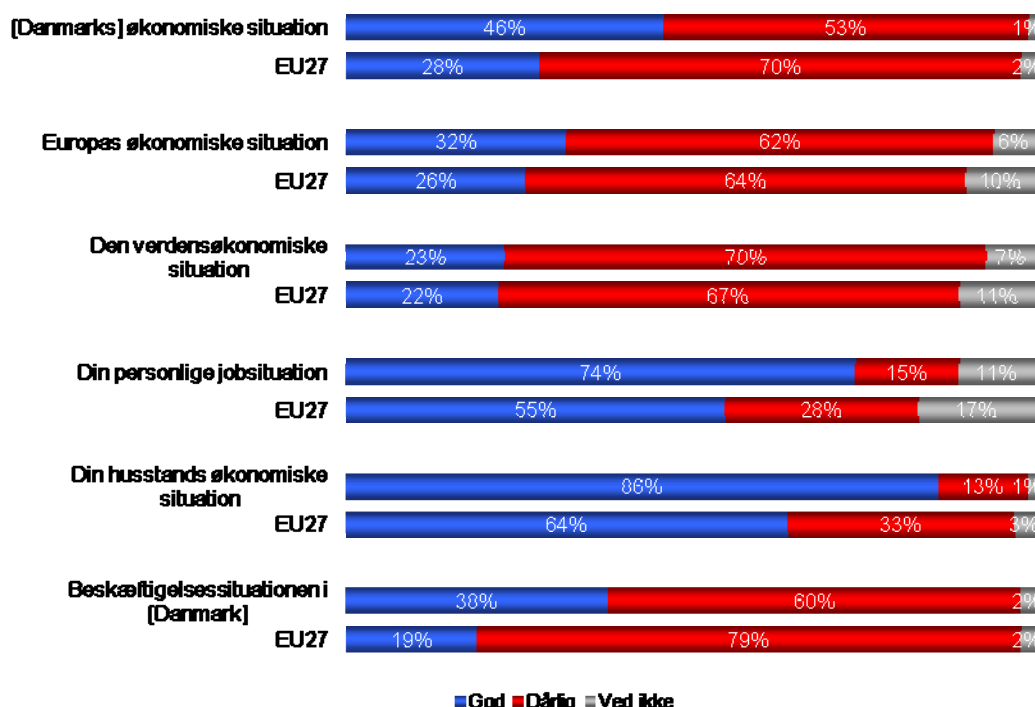
# Kapitel 1 Økonomi

I dette kapitel analyseres danskernes vurdering af den nuværende økonomiske situation i Danmark. Der sættes også fokus på danskernes forventninger til udviklingen i den økonomiske situation. Kapitlet danner baggrund for det efterfølgende kapitel, der omhandler danskernes holdninger til euroen og vejen ud af den finansielle krise, herunder EU's 2020 mål.

## Den nuværende situation

Dette afsnit beskriver danskernes opfattelse af den nuværende situation på forskellige økonomiske områder samt nogle af deres forventninger til fremtiden.

**Figur 1.1 (QA4a) Hvordan vil du bedømme den nuværende situation inden for følgende områder?**

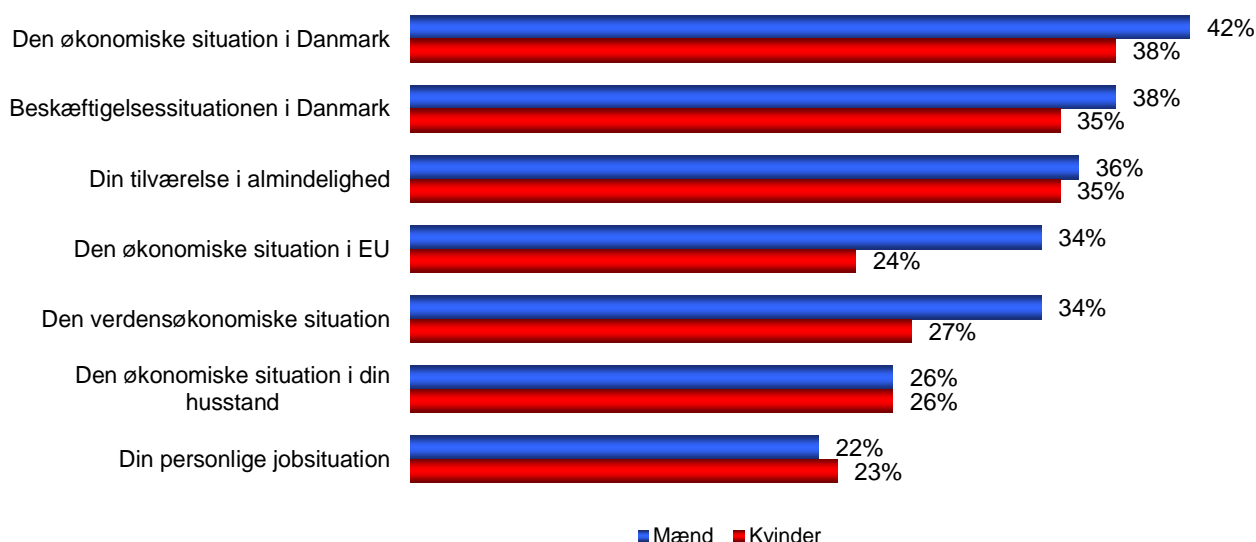


Danskere og europæere generelt har en tendens til at vurdere situationer, der er langt væk fra deres egen hverdag som værende dårligere end den hverdag, de oplever tæt på. Af figur 1.1 ses at 70 % af danskere vurderer den verdensøkonomiske situation som værende dårlig. Til sammenligning opfattes Danmarks økonomiske situation kun som dårlig blandt 53 % af befolkningen. 4 ud af 5 danskere vurderer deres egen husstands økonomiske situation til at være god. Størst usikkerhed, både blandt danskere og det øvrige Europa, ses i forhold til ens personlige jobsituation, hvor henholdsvis 11 % og 17 % svarer "ved ikke".

1 ud af 5 danskere beskriver sin husstands situation som en situation, der ikke "tillader at lægge nogen planer for fremtiden, men tager én dag ad gangen". Situationen i Danmark er noget bedre end på EU niveau, hvor 1 ud af 3 tager én dag ad gangen. Samtidig er andelen, der tager en dag af gangen i Danmark, dog steget fra 16 % til 20 % fra maj til november i 2010. Denne stigning er en indikation af, at mange danskere ikke tror, at krisen er ovre endnu.

## Forventninger til det kommende år

**Figur 1.2 (QA5) Hvad er dine forventninger til det kommende år? - Vil de næste 12 måneder blive bedre, dårligere eller det samme, når det gælder...?**



Borgernes optimisme i forhold til den kommende tid er størst hvad angår den nationale økonomiske situation (jf. figur 1.2). Generelt ser mænd lidt mere positivt på de kommende 12 måneder end kvinder. Vedrørende de helt nære ting som husstandens økonomi og den personlige jobsituation er optimismen den samme blandt mænd og kvinder. For alle nævnte forhold gælder det, at danskerne har en forventning om stabilitet i forhold til den nuværende situation.

## Konklusioner

Andelen af danskere, hvis husstands økonomiske situation kræver, at man tager en dag af gangen, er steget fra 16 % til 20 % fra maj til november i 2010. Denne stigning er en indikation af, at mange danskere ikke mener, at krisen endnu er ovre. 26 % mener, at deres husstands økonomiske situation bliver bedre i løbet af de næste 12 måneder, og generelt er der optimisme at spore både for de nære og lidt mere fjerne forhold. En meget lille andel tror, at tingene kan nå at blive dårligere endnu.

## Kapitel 2 Ud af krisen

Kapitel 2 belyser danskernes syn på den finansielle og økonomiske krise. Først analyseres den finansielle krises status. Herefter ses der nærmere på EU's rolle i den finansielle krise. Endelig analyseres initiativer for at bekæmpe krisen.

### ***Status på den finansielle krise***

Arbejdsmarkedets stabilitet, eller manglende stabilitet, er én indikator på den økonomiske krise. Langt de fleste danskere (56 %) mener dog, at krisens indvirkning på beskæftigelsen har toppet. Samtidig er andelen af danskere, der mener, at den økonomiske krises indvirkning på arbejdsmarkedet bliver værre endnu, steget fra maj (35 %) til november (39 %). Danskere er mindre pessimistiske end gennemsnittet i Europa, hvor knap halvdelen (48 %) mener, at det bliver værre endnu.

### ***EU's rolle i den finansielle krise***

Ud i fra deres kendskab til EU's prioriteringer synes godt halvdelen af danskere (56 %), at EU går i den rigtige retning med hensyn til at afhjælpe den finansielle og økonomiske krise og tage fat på de nye internationale udfordringer. I Danmark er mænd (63 %) langt mere positive end kvinder (49 %) i denne henseende. Størst optimisme findes blandt aldersgruppen 15-24 år (66 %) og blandt studerende (65 %). Gennemsnittet i EU ligger på 46 %.

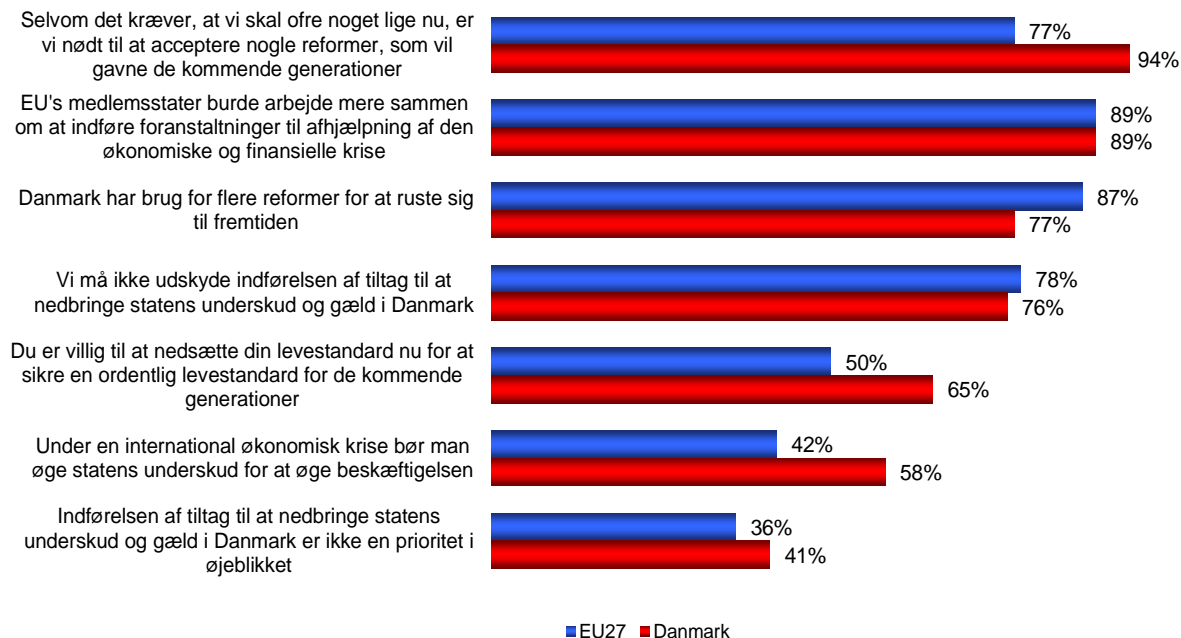
Følgerne af den finansielle og økonomiske krise opfattes som værende globale, idet danskerne mener, at G20 landene (25 %) bedst er i stand til at gribe effektivt ind over for følgerne af den finansielle og økonomiske krise. Herefter har 20 % af danskere størst tiltro til Den Internationale Valutafond (IMF). Flere danske mænd (31 %) end kvinder (20 %) har tiltro til G20 landene i denne henseende, samtidig med at flere kvinder (17 %) end mænd (14 %), har tiltro til EU. På EU niveau opfattes "den nationale regering" (20 %) samt "EU" (23 %) i langt højere grad som bedst i stand til at gribe ind overfor følgerne af krisen.

Når det kommer til EU's rolle i forhold til den økonomiske krise, mener 81 % af danskere, at EU burde spille en mere aktiv rolle i udviklingen af nye regler for det globale finansmarked. 54 % mener derudover, at EU har tilstrækkelig indflydelse og værktøjer til at forsvare Europas økonomiske interesser på verdensøkonomisk plan. Dette understreger danskernes holdning om, at den økonomiske krise må tackles på internationalt plan, og at EU er en relevant aktør i den sammenhæng. Danske mænd er generelt noget mere positive omkring EU's rolle end kvinder.

### ***Initiativer for at bekæmpe krisen***


Der findes forskellige muligheder for, hvordan man kan forbedre den europæiske økonomi. Danskeres top tre initiativer er at "forbedre uddannelse og videreuddannelse" (51 %), at "gøre det lettere at etablere ny virksomhed" (36 %), samt at "nedbringe det offentlige underskud og den offentlige gæld" (33 %). Denne top tre liste, inklusive den indbyrdes rangering, deler danskere med det samlede Europa. Det er interessant, at danskere og europæere samlet set ligger helt op ad hinanden, hvad angår prioriteringen af initiativer, der skal til for at kunne forbedre den europæiske økonomi. Danskere har nemlig i øvrigt en tendens til at adskille sig fra resten af Europa, når det kommer til EU's prioriteringer, i de tilfælde hvor der spørges mere bredt ind til dette.

**Figur 2.1 QC6 For hvert af følgende udsagn bedes du fortælle, om du er fuldstændig enig, tilbøjelig til at være enig, tilbøjelig til at være uenig eller fuldstændig uenig. [Andel "enig"]**



Figur 2.1 viser en række initiativer til at komme ud af den økonomiske krise og deres opbakning i Danmark og blandt gennemsnittet af EU medlemslande. 94 % af danskere er enige i, at "selvom det kræver, at vi skal ofre noget lige nu, er vi nødt til at acceptere nogle reformer, som vil gavne de kommende generationer". 89 %, både i EU og i Danmark er videre enige i, at "EU's medlemsstater burde arbejde mere sammen om at indføre foranstaltninger til afhjælpning af den økonomiske og finansielle krise".

**Figur 2.2 QC7 Der diskuteres for tiden i de europæiske institutioner en række tiltag for at bekæmpe den nuværende økonomiske og finansielle krise. For hvert af disse tiltag vil jeg bede dig om at fortælle mig, om du tror, det vil være effektivt eller ej?[Effektivt]**



Det er danskernes holdning, at der må igangsættes tiltag for at bekæmpe den nuværende økonomiske og finansielle krise. I særdeleshed tror danskere, at et stærkere samarbejde imellem alle EU-landene samt et stærkere samarbejde imellem euro-landene vil være effektivt i forhold til at skulle komme ud af krisen.

### **Konklusioner**

Resultaterne i nærværende kapitel viser, at de fleste danskere tror, at den finansielle krise har toppet, mens der er mere spredte meninger med hensyn til hvem, der bedst kan afhjælpe de konsekvenser, den har affødt.

Mange danskere tror på reformer her og nu, som vil gavne de kommende generationer, samtidig med et europæisk samarbejde om at indføre foranstaltninger til afhjælpning af den økonomiske og finansielle krise. 4 ud af 5 danskere mener, at et stærkere økonomisk- og finanspolitisk samarbejde imellem alle EU-landene vil være et effektivt tiltag for at bekæmpe den nuværende økonomiske og finansielle krise.



## Kapitel 3 Euroen

Kapitel 3 belyser euroen. Først analyseres hvad euroen betyder i forhold til EU. Herefter analyseres tilliden til europæiske institutioner, heriblandt Den Europæiske Centralbank samt holdningerne til fælles europæiske politikker såsom en fælles mønt, fælles udenrigspolitik, fælles forsvars- og sikkerhedspolitik samt udvidelse af EU. Endelig analyseres den europæiske integration med fokus på den økonomiske og monetære politik og euroens betydning for følgerne af den økonomiske krise.

### ***Euroens betydning og den Europæiske Centralbank***

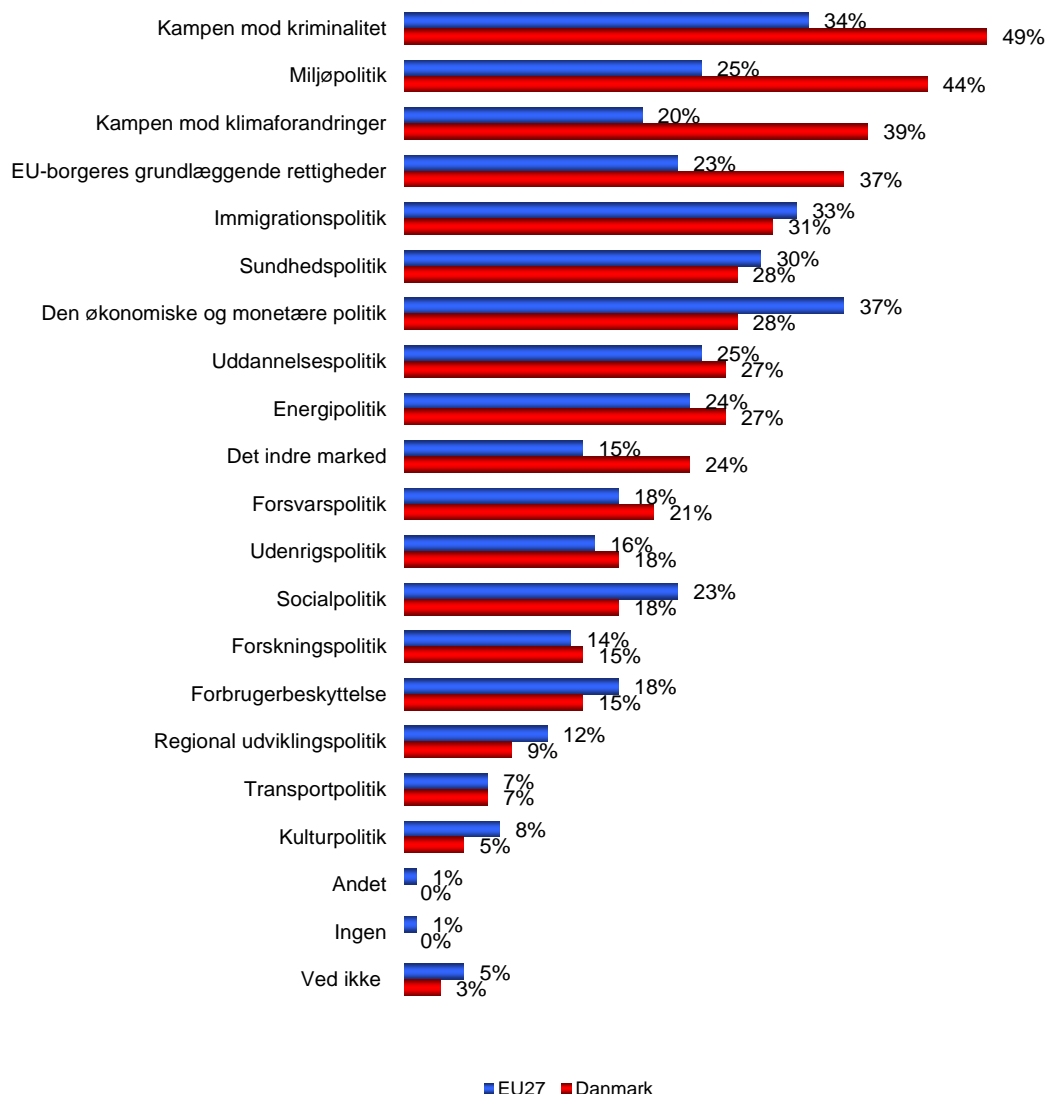
EU's stærkeste konnotation i Danmark er det indre marked, i det 59 % siger, at de forbinder EU med "frihed til at rejse, studere og arbejde overalt i EU". Dernæst følger associationerne "ikke nok kontrol ved grænserne udadtil" (42 %), "fred" (41 %) og bureaukrati (36 %). Ud i fra en liste med 14 karakteristika ved EU, opnår euroen en 9. plads (23 %). Euroen betyder mindre i forhold til EU i november 2010 end i maj 2010, hvor den lå på en 8. plads med en andel på 26 %.

Den Europæiske Centralbank er centralbank for euroen, hvis hovedopgave består i at opretholde euroens købekraft og derved fastholde prisstabilitet i euro-området. Euro-området består af de 17 EU-lande, der siden 1999 har indført euroen. 66 % af danskerne har tillid til Den Europæiske Centralbank, mod 43 % på europæisk niveau. Til sammenligning har 67 % af danskerne tillid til Europa-Parlamentet, 61 % har tillid til Europa-Kommissionen, og 50 % har tillid til Rådet for Den Europæiske Union. Generelt er den andel, der har tillid til de nævnte europæiske institutioner, større i Danmark end gennemsnittet i EU.

Der har længe været et flertal i Danmark imod "en europæisk økonomisk og monetær union med én fælles mønt, euroen" (55 % i maj 2010, og 53 % i november 2010). Et knapt flertal er også imod "en fælles udenrigspolitik blandt EU's 27 medlemslande" (49 %). "En yderligere udvidelse af EU til at omfatte andre lande i fremtiden" deler danskere mere lige over, idet 46 % er for en udvidelse, og 48 % er imod. Den klart største opbakning fra danskere får "en fælles forsvars- og sikkerhedspolitik blandt EU's medlemslande" (67 % for).





























## Euroens rolle i europæisk integration

**Figur 3.1 QA21 Europæisk integration har haft fokus på forskellige spørgsmål i løbet af de sidste år. Efter din mening, hvilke aspekter burde der lægges vægt på af de europæiske institutioner i de kommende år for at styrke EU i fremtiden?**



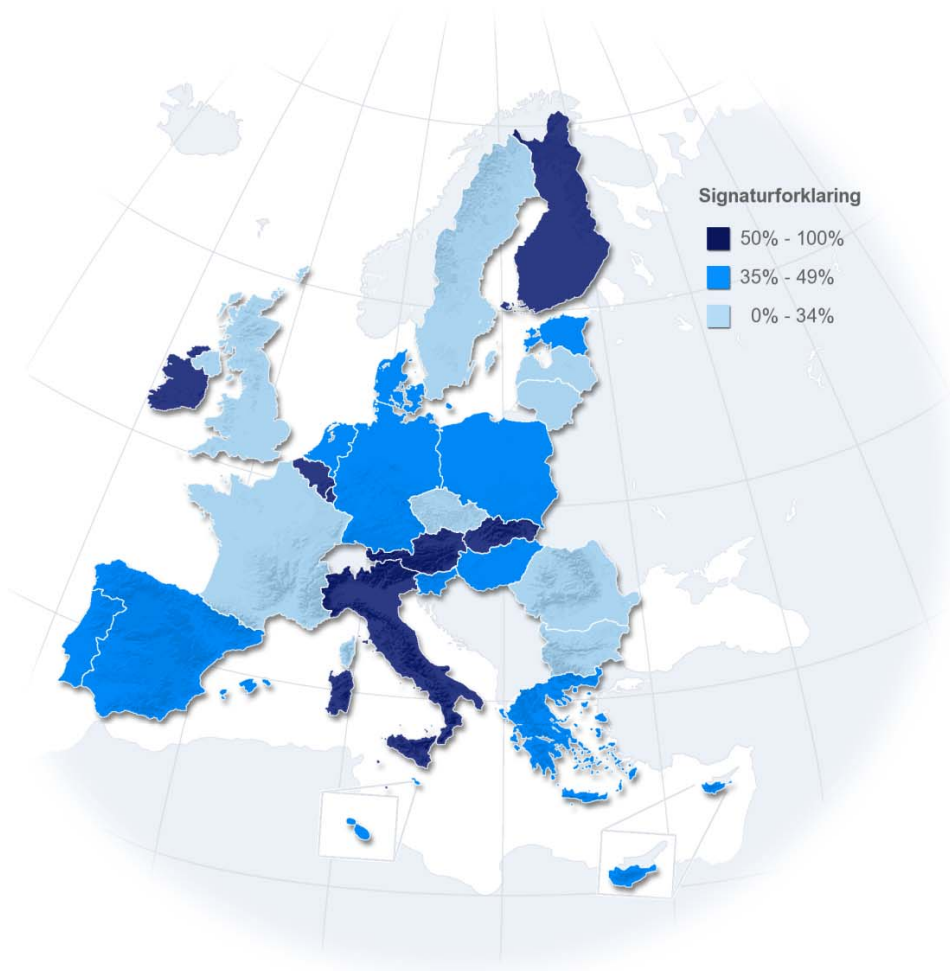
Det danske forbehold om euroen er regelmæssigt oppe og vende i de danske medier. Af figur 3.1 ses det, at euroen ikke er førsteprioritet set med danske øjne. 9 procent point skiller danskere fra EU gennemsnittet, hvad angår europæisk integrations fokus på den økonomiske og monetære politik. Blandt en liste på 18 aspekter de europæiske institutioner kan lægge vægt på i de kommende år for at styrke EU i fremtiden, havner euroen på en syvende plads i dansk sammenhæng.

**Figur 3.2 QC4 Kan du fortælle mig, om du er fuldstændig enig, tilbøjelig til at være enig, tilbøjelig til at være uenig eller fuldstændig uenig i følgende udsagn: Euroen har generelt mildnet følgerne af den økonomiske krise.**

 SK	68%
 FI	56%
 AT	53%
 IT	53%
 LU	52%
 BE	52%
 IE	51%
 PT	49%
 HU	48%
 EL	46%
 DE	45%
 MT	45%
 NL	43%
 DK	42%
 CY	41%
 SI	40%
 EU27	39%
 PL	38%
 EE	37%
 ES	35%
 BG	32%
 SE	32%
 RO	31%
 LT	31%
 FR	29%
 LV	28%
 CZ	26%
 UK	19%

Spørgsmål: QC4. Kan du fortælle mig ,om du er fuldstændig enig, tilbøjelig til at være enig, tilbøjelig til at være uenig eller fuldstændig uenig i følgende udsagn: Euroen har generelt mildnet følgerne af den økonomiske krise.

Svar: I alt 'Enig'



Danskernes holdning til, om euroen generelt har mildnet følgerne af den økonomiske krise, er meget tæt på det europæiske gennemsnit (jf. figur 3.2). 42 % i Danmark, og 39 % i hele Europa, mener euroen har mildnet følgerne af den økonomiske krise.

## Konklusioner

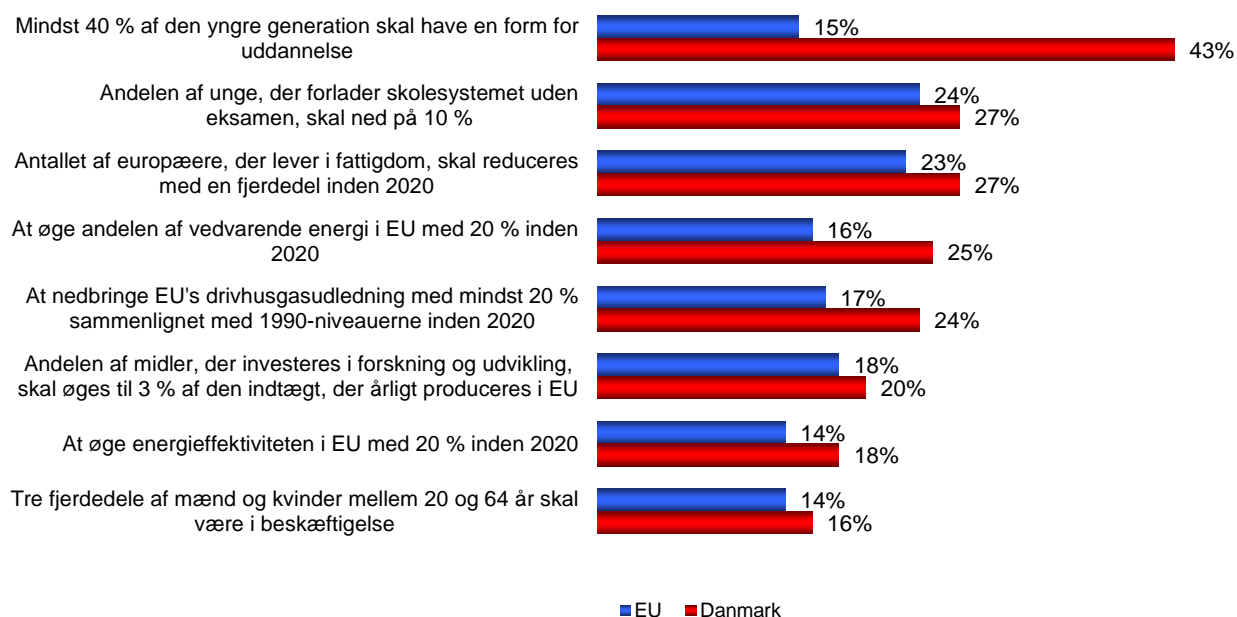
Set med danske øjne betyder EU langt mere end en fælles valuta. Danskere lægger mere vægt på det indre marked og åbne grænser, når de bliver bedt om at vurdere, hvad EU betyder for dem personligt. 66 % af danskerne har tillid til Den Europæiske Centralbank, hvis hovedopgave består i at opretholde euroens købekraft og derved fastholde prisstabilitet i euroområdet. 2 ud af 5 danskere er enige i, at euroen generelt har mildnet følgerne af den økonomiske krise, en holdning der ligger meget tæt op til gennemsnittet i EU.

## Kapitel 4 Europa anno 2020

Kapitel 4 belyser danskernes holdninger til EU anno 2020. Først analyseres danskernes holdninger til EU's 2020 målsætninger. Herefter analyseres europæernes holdning til EU's fremtid. Endelig analyseres EU's prioriteringer i de kommende år.

### EU's 2020 målsætninger

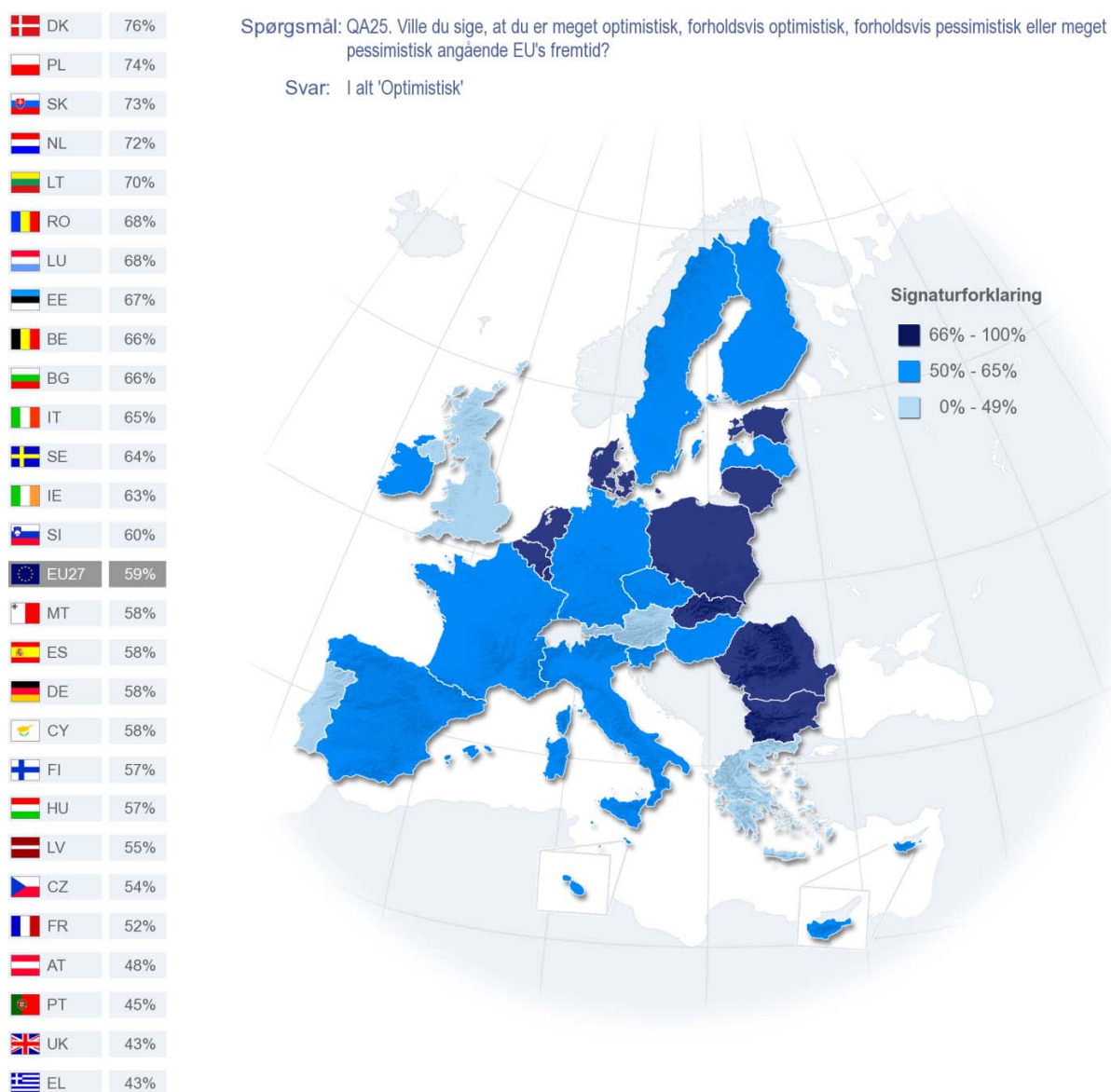
**Figur 4.1 QB1 Synes du, at følgende målsætninger, der skal nås i EU inden 2020, er for ambitiøse, passende eller for uambitiøse?**[For uambitiøse]



EU's målsætning om, at mindst 40 % af den yngre generation skal have en form for uddannelse, er det 2020 mål i EU, som flest danskere finder for uambitiøst (43 %), se figur 4.1. Til sammenligning er gennemsnittet i EU, der synes dette mål er for uambitiøst, kun 15 %. Der er, ikke overraskende, stor afstand mellem danskere og gennemsnittet i EU, hvad angår energimæssige målsætninger, som reduktion af udledning af drivhusgasser og øgning af andele vedvarende energi. Danmark er en af EU-landenes energi pionerer, måske fordi Danmark på en række andre politiske områder befinder sig på et godt niveau.

## EU's fremtid

**Figur 4.2 QA25 Ville du sige, at du er meget optimistisk, forholdsvis optimistisk, forholdsvis pessimistisk eller meget pessimistisk angående EU's fremtid?**



Danskerne er den nationalitet blandt europæere, der er mest optimistisk angående EU's fremtid (jf. figur 4.2). Andelen af optimistiske danskere ligger 17 procent point over EU gennemsnittet, med 76 % mod 59 %. Blandt de tre nationer, der er mindst optimistiske (<45 %), findes Grækenland og Portugal, to lande der har oplevet meget stærke følger af den økonomiske krise, samt Storbritannien, hvor en stigende andel af befolkningen har taget større afstand til EU de seneste år.

## **Prioriteringer**

Når vi taler om innovation, synes 76 % af danskerne, at EU skal prioritere at "koncentrere forskningsindsatsen på nye problemområder som klimaforandringer, energieffektivitet og effektiv ressourceudnyttelse", en prioritering de deler med resten af EU's borgere.

Når vi taler om unge, opfattes det at "højne kvaliteten generelt på alle uddannelsesniveauer" (81 %) samt det at "få flere unge i arbejde" (81 %), som lige vigtige prioriteringer for EU, set med danske øjne. På EU niveau, hvor der findes langt flere unge i ledighed, opnår indsatsområdet at "få flere unge i arbejde" en højere placering, dog meget tæt fulgt af at "højne kvaliteten generelt på alle uddannelsesniveauer".

Vedrørende internettet er det vigtigste set med danske og europæiske øjne at "udbrede bredbåndsadgang til alle borgere i Europa" (59 % i DK og 57 % i EU). Herudover ser danskere en fremtid i at "udvikle nye internettjenester til borgerne (f.eks. e-forvaltning, onlinesundhedsydelser)" (53 %), hvorpå man kan konkludere, at borger rettede internettjenester er kommet for at blive.

På energiområdet ser danskere det "at fremme brugen af vedvarende energikilder" som første prioritet. Anden prioritet på energiområdet for EU bør være "at nedbringe transportsektorens CO<sub>2</sub>-udledning". I det samlede EU, bliver det "at yde finansiel støtte til små virksomheder og private husstande for at effektivisere deres energiforbrug", prioriteret lige meget.

"At udnytte mulighederne inden for grøn økonomi (f.eks. miljøteknologi, genbrug, vedvarende energi)", bør ifølge den danske opinion (81 %) være EU's første prioritet overfor industrien. Dernæst bør der arbejdes på "at ændre reglerne, så det bliver lettere at etablere og drive en virksomhed, særligt med vægt på de små og mellemstore virksomheder" (70 %).

Når vi taler om job og kompetencer, synes danskere at det "at fremme uddannelses- og erhvervsuddannelsesmuligheder for alle i den erhvervsaktive alder ("livslang læring")" bør være EU's første prioritet (82 %). Som anden prioritet bør EU arbejde med "at hjælpe folk med at tilpasse sig til nye arbejdsforhold og eventuelt skifte karriere" (69 %). De to initiativer opnår på europæisk niveau lige andele opbakning.

2010 var EU's Fattigdomsår (Europæisk År for Bekæmpelse af Fattigdom og Social Udstødelse). "At sikre opretholdelsen af sociale sikrings- og pensionssystemer samt give bedre adgang til sundhedspleje" (68 %), samt "at bekæmpe diskrimination og hjælpe udsatte grupper (enlige forsørgere, ældre kvinder, minoriteter, romaerne, handicappede og hjemløse)" (68 %) er ligevægtige prioriteringsområder vedrørende bekæmpelse af fattigdom i EU, set med danske øjne.

## **Konklusioner**

Analysen viser danskeres opfattelse af EU's 2020 målsætninger. Danskerne synes generelt, at flere af EU's 2020 målsætninger er for uambitiøse. Samtidig er danskere den befolkning blandt EU medlemslande der er mest optimistiske overfor EU's fremtid sammen med Benelux-landene og nogle af landene i Østeuropa.

## Technical specifications

From November 11th to December 1st 2010, TNS Opinion & Social, a consortium created between TNS plc and TNS opinion, carried out the STANDARD EUROBAROMETER 74, on request of the EUROPEAN COMMISSION, Directorate-General Communication, "Research and Speechwriting" unit.

The STANDARD EUROBAROMETER 74 covers the population of the respective nationalities of the European Union Member States, resident in each of the Member States and aged 15 years and over. The STANDARD EUROBAROMETER 74 has also been conducted in the four candidate countries (Croatia, Turkey, the Former Yugoslav Republic of Macedonia and Iceland) and in the Turkish Cypriot Community. In these countries, the survey covers the national population of citizens and the population of citizens of all the European Union Member States that are residents in these countries and have a sufficient command of the national languages to answer the questionnaire. The basic sample design applied in all states is a multi-stage, random (probability) one. In each country, a number of sampling points was drawn with probability proportional to population size (for a total coverage of the country) and to population density.

In order to do so, the sampling points were drawn systematically from each of the "administrative regional units", after stratification by individual unit and type of area. They thus represent the whole territory of the countries surveyed according to the EUROSTAT NUTS II (or equivalent) and according to the distribution of the resident population of the respective nationalities in terms of metropolitan, urban and rural areas. In each of the selected sampling points, a starting address was drawn, at random. Further addresses (every Nth address) were selected by standard "random route" procedures, from the initial address. In each household, the respondent was drawn, at random (following the "closest birthday rule"). All interviews were conducted face-to-face in people's homes and in the appropriate national language. As far as the data capture is concerned, CAPI (Computer Assisted Personal Interview) was used in those countries where this technique was available.

ABBR.	COUNTRIES	INSTITUTES	N° INTERVIEWS	FIELDWORK DATES		POPULATION 15+
BE	Belgium	TNS Dimarso	1.003	11/11/2010	01/12/2010	8.866.411
BG	Bulgaria	TNS BBSS	1.000	12/11/2010	22/11/2010	6.584.957
CZ	Czech Rep.	TNS Aisa	1.024	12/11/2010	25/11/2010	8.987.535
DK	Denmark	TNS Gallup DK	1.049	11/11/2010	27/11/2010	4.533.420
DE	Germany	TNS Infratest	1.609	12/11/2010	28/11/2010	64.545.601
EE	Estonia	Emor	1.000	12/11/2010	29/11/2010	916.000
IE	Ireland	MRBI	1.007	11/11/2010	25/11/2010	3.375.399
EL	Greece	TNS ICAP	1.000	11/11/2010	25/11/2010	8.693.566
ES	Spain	TNS Demoscopia	1.001	15/11/2010	28/11/2010	39.035.867
FR	France	TNS Sofres	1.036	12/11/2010	29/11/2010	47.620.942
IT	Italy	TNS Infratest	1.019	12/11/2010	24/11/2010	51.252.247
CY	Rep. of Cyprus	Synovate	504	11/11/2010	28/11/2010	651.400
LV	Latvia	TNS Latvia	1.003	12/11/2010	28/11/2010	1.448.719
LT	Lithuania	TNS Gallup Lithuania	1.005	12/11/2010	28/11/2010	2.849.359
LU	Luxembourg	TNS ILReS	513	11/11/2010	27/11/2010	404.907
HU	Hungary	TNS Hungary	1.031	12/11/2010	28/11/2010	8.320.614
MT	Malta	MISCO	500	12/11/2010	27/11/2010	335.476
NL	Netherlands	TNS NIPO	1.040	12/11/2010	27/11/2010	13.288.200
AT	Austria	Osterreichisches Gallup Institut	1.000	11/11/2010	28/11/2010	6.973.277
PL	Poland	TNS OBOP	1.000	12/11/2010	28/11/2010	32.306.436
PT	Portugal	TNS EUROTESTE	1.018	19/11/2010	29/11/2010	8.080.915
RO	Romania	TNS CSQP	1.001	12/11/2010	25/11/2010	18.246.731
SI	Slovenia	RM PLUS	1.004	11/11/2010	28/11/2010	1.748.308
SK	Slovakia	TNS AISA SK	1.031	12/11/2010	28/11/2010	4.549.954
FI	Finland	TNS Gallup Oy	1.005	11/11/2010	29/11/2010	4.412.321
SE	Sweden	TNS GALLUP	1.020	12/11/2010	30/11/2010	7.723.931
UK	United Kingdom	TNS UK	1.300	12/11/2010	30/11/2010	51.081.866
<b>TOTAL EU27</b>			<b>26.723</b>	<b>11/11/2010</b>	<b>01/12/2010</b>	<b>406.834.359</b>
IS	Iceland	Capacent	501	12/11/2010	29/11/2010	252.277
CY(tcc)	Turkish Cypriot Community	Kadem	500	12/11/2010	28/11/2010	143.226
HR	Croatia	Puls	1.000	12/11/2010	28/11/2010	3.749.400
TR	Turkey	TNS PIAR	1.000	11/11/2010	29/11/2010	52.728.513
MK	Former Yugoslav Rep. of Macedonia	TNS Brima	1.056	13/11/2010	21/11/2010	1.678.404
<b>TOTAL</b>			<b>30.780</b>	<b>11/11/2010</b>	<b>01/12/2010</b>	<b>465.386.179</b>

For each country a comparison between the sample and the universe was carried out. The Universe description was derived from Eurostat population data or from national statistics offices. For all countries surveyed, a national weighting procedure, using marginal and intercellular weighting, was carried out based on this Universe description. In all countries, gender, age, region and size of locality were introduced in the iteration procedure. For international weighting (i.e. EU averages), TNS Opinion & Social applies the official population figures as provided by EUROSTAT or national statistic offices. The total population figures for input in this post-weighting procedure are listed above.

Readers are reminded that survey results are estimations, the accuracy of which, everything being equal, rests upon the sample size and upon the observed percentage. With samples of about 1,000 interviews, the real percentages vary within the following confidence limits:

Observed percentages	10% or 90%	20% or 80%	30% or 70%	40% or 60%	50%
Confidence limits	± 1.9 points	± 2.5 points	± 2.7 points	± 3.0 points	± 3.1 points



## Spørgeskema

<b>A</b>	Projektnummer						
	(101-105)						
	<table border="1" style="display: inline-table; width: 100px; height: 20px;"> <tr> <td style="width: 20px;"></td> <td style="width: 20px;"></td> <td style="width: 20px;"></td> <td style="width: 20px;"></td> <td style="width: 20px;"></td> </tr> </table>						
	EB74.1 A						
<b>B</b>	Landekode						
	(106-107)						
	<table border="1" style="display: inline-table; width: 40px; height: 20px;"> <tr> <td style="width: 20px;"></td> <td style="width: 20px;"></td> </tr> </table>						
	EB74.1 B						
<b>C</b>	Vores undersøgelsesnummer						
	(108-110)						
	<table border="1" style="display: inline-table; width: 60px; height: 20px;"> <tr> <td style="width: 20px;"></td> <td style="width: 20px;"></td> <td style="width: 20px;"></td> </tr> </table>						
	EB74.1 C						
<b>D</b>	Interviewnummer						
	(111-116)						
	<table border="1" style="display: inline-table; width: 100px; height: 20px;"> <tr> <td style="width: 20px;"></td> <td style="width: 20px;"></td> <td style="width: 20px;"></td> <td style="width: 20px;"></td> <td style="width: 20px;"></td> <td style="width: 20px;"></td> </tr> </table>						
	EB74.1 D						
<b>E</b>	Split sample						
	(117)						
	<table border="1" style="width: 100%;"> <tr> <td style="width: 70%; background-color: #90EE90;">A</td> <td style="width: 30%; text-align: center;">1</td> </tr> <tr> <td style="background-color: #90EE90;">B</td> <td style="text-align: center;">2</td> </tr> </table>	A	1	B	2		
A	1						
B	2						
	EB73.5 E						
	PUNKT 28 STILLES KUN I TYRKIET						
	PUNKT 29 STILLES KUN I KROATIEN						
	PUNKT 30 STILLES KUN I DET TYRKISK-CYPRIOTISKE SAMFUND						
	PUNKT 31 STILLES KUN I DEN TIDLIGERE JUGOSLAVISKE REPUBLIK MAKEDONIEN						
	PUNKT 32 STILLES KUN I ISLAND						
<b>Q1</b>	Hvad er din nationalitet? Nævn venligst det eller de lande, der passer.						

(FLERE SVAR MULIGT)

	(138-171)
Belgien	1,
Danmark	2,
Tyskland	3,
Grækenland	4,
Spanien	5,
Frankrig	6,
Irland	7,
Italien	8,
Luxembourg	9,
Nederlandene	10,
Portugal	11,
Storbritannien, Nordirland	12,
Østrig	13,
Sverige	14,
Finland	15,
Cypern (Syd)	16,
Tjekkiet	17,
Estland	18,
Ungarn	19,
Letland	20,
Litauen	21,
Malta	22,
Polen	23,
Slovakiet	24,
Slovenien	25,
Bulgarien	26,
Rumænien	27,
	28,
	29,
	30,
	31,
	32,
Andre lande	33,
Ved ikke	34,

EB74.1 Q1 TREND MODIFIED

HVIS ANDRE eller VED IKKE AFSLUTTES INTERVIEWET

QA1 I det store hele, er du så meget tilfreds, nogenlunde tilfreds, ikke særlig tilfreds eller overhovedet ikke tilfreds med din tilværelse? Er du...?

(LÆS OP)

	(172)
Meget tilfreds	1
Nogenlunde tilfreds	2
Ikke særlig tilfreds	3

Overhovedet ikke tilfreds	4
Ved ikke	5

EB73.5 QA1

**QA2** Når du er sammen med venner eller familie, vil du sige, at du ofte, indimellem eller aldrig diskuterer...?

(ET SVAR PR. LINJE)

	(LÆS OP)	Ofte	Indimellem	Aldrig	Ved ikke
--	----------	------	------------	--------	----------

(173)	1	Indenrigspolitiske spørgsmål	1	2	3	4
(174)	2	Europæiske politiske spørgsmål	1	2	3	4
(175)	3	Lokalpolitiske spørgsmål	1	2	3	4

EB73.4 QA2

**QA3** Når du personligt holder stærkt på en mening, prøver du så nogensinde at overtale venner, familie eller arbejdskolleger til at gå ind for den samme mening? Sker dette...?

(LÆS OP)

	(176)
Ofte	1
Af og til	2
Sjældent	3
Aldrig	4
Ved ikke	5

EB73.4 QA3

QA4a STILLES IKKE TIL CY(tcc) - CY(tcc) GÅ TIL QA4b

**QA4a** Hvordan vil du bedømme den nuværende situation inden for følgende områder?

(VIS KORT MED SKALA - KUN ÉT SVAR PR. LINJE)

	(LÆS OP)	Meget god	Ret god	Ret dårlig	Meget dårlig	Ved ikke
--	----------	-----------	---------	------------	--------------	----------

(177)	1	Den økonomiske situation i (VORES)	1	2	3	4	5
-------	---	------------------------------------	---	---	---	---	---

		LAND)					
(178)	2	Europas økonomiske situation	1	2	3	4	5
(179)	3	Den verdensøkonomiske situation	1	2	3	4	5
(180)	4	Din personlige jobsituation	1	2	3	4	5
(181)	5	Din husstands økonomiske situation	1	2	3	4	5
(182)	6	Beskæftigelsessituationen i (VORES LAND)	1	2	3	4	5

EB73.5 QA2 (1+4-6) + EB73.4 QA4a (2-3) TREND MODIFIED

QA4b STILLES KUN TIL CY(tcc) - ANDRE GÅ TIL QA5a

QA4b

--	--	--	--	--	--	--

(183)	1		1	2	3	4	5
(184)	2		1	2	3	4	5
(185)	3		1	2	3	4	5
(186)	4		1	2	3	4	5
(187)	5		1	2	3	4	5
(188)	6		1	2	3	4	5

EB73.4 QA4b TREND MODIFIED

QA5a STILLES IKKE TIL CY (TCC) - CY(tcc) GÅ TIL QA5b

QA5a Hvad er dine forventninger til det kommende år? - Vil de næste 12 måneder blive bedre, dårligere eller det samme, når det gælder...?

(ET SVAR PR. LINJE)

	(LÆS OP)	Bedre	Dårligere	Det samme	Ved ikke
--	----------	-------	-----------	-----------	----------

(189)	1	Din tilværelse i almindelighed	1	2	3	4
(190)	2	Den økonomiske situation i (VORES LAND)	1	2	3	4
(191)	3	Den økonomiske situation i din husstand	1	2	3	4
(192)	4	Beskæftigelsessituationen i (VORES LAND)	1	2	3	4
(193)	5	Din personlige jobsituation	1	2	3	4
(194)	6	Den økonomiske situation i EU	1	2	3	4
(195)	7	Den verdensøkonomiske situation	1	2	3	4

EB73.5 QA3 (1-5) + EB73.4 QA6a (6-7) TREND MODIFIED

QA5b STILLES KUN TIL CY(tcc) - ANDRE GÅ TIL QA6a1

QA5b	
------	--

(196)	1		1	2	3	4
(197)	2		1	2	3	4
(198)	3		1	2	3	4
(199)	4		1	2	3	4
(200)	5		1	2	3	4
(201)	6		1	2	3	4
(202)	7		1	2	3	4

EB73.4 QA6b TREND MODIFIED

QA6a1 OG QA7a1 STILLES IKKE TIL CY(tcc) - CY(tcc) GÅ TIL QA6b1 - QA6a1 OG QA7a1 STILLES KUN TIL SPLIT A - SPLIT B GÅ TIL QA6a2

QA6a  
1 Hvad mener du er de to vigtigste problemstillinger, (VORES LAND) står overfor lige nu?

(VIS KORT - LÆS OP - MAX. 2 SVAR)

(203-219)

Kriminalitet	1,
Den økonomiske situation	2,
Stigende priser/inflation	3,
Skat	4,
Arbejdsløshed	5,
Terrorisme	6,
Forsvars-/udenrigspolitik	7,
Boligforhold	8,
Indvandring	9,
Sundhedssystemet	10,
Uddannelsessystemet	11,
Pensioner	12,
Miljøet	13,
Energi	14,
Andet - (LÆS IKKE OP)	15,
Ingen (LÆS IKKE OP)	16,
Ved ikke	17,

EB73.4 QA7a TREND MODIFIED (SPLIT ADDED)

QA7a  
1 Og hvad synes du selv er de 2 største problemer, du står over for i øjeblikket?

(VIS KORT - LÆS OP - MAX. 2 SVAR)

(220-236)

Kriminalitet	1,
Den økonomiske situation	2,
Stigende priser/inflation	3,
Skat	4,
Arbejdsløshed	5,
Terrorisme	6,
Forsvars-/udenrigspolitik	7,
Boligsituation	8,
Indvandring	9,
Sundhedssystemet	10,
Uddannelsessystemet	11,
Pension/efterløn	12,
Miljøet	13,
Energi	14,
Andet (LÆS IKKE OP)	15,

Ingen (LÆS IKKE OP)	16,
Ved ikke	17,

EB73.4 QA8a TREND MODIFIED (SPLIT ADDED)

QA6a2 OG QA7a2 STILLES IKKE TIL CY(tcc) - CY(tcc) GÅ TIL QA6b1 - QA6a2 OG QA7a2  
STILLES KUN TIL SPLIT B - SPLIT A GÅ TIL QA8

**QA6a  
2** Hvad mener du er de to vigtigste problemstillinger, (VORES LAND) står over for lige nu?

(VIS KORT - LÆS OP - HØJST 2 SVAR)

(237-254)

Kriminalitet	1,
Den økonomiske situation	2,
Stigende priser/inflation	3,
Skat	4,
Arbejdsløshed	5,
Terrorisme	6,
(VORES LANDS) indflydelse udadtil	7,
Statsgælden	8,
Indvandring	9,
Sundhedssystemet	10,
Uddannelsessystemet	11,
Pension/efterløn	12,
Miljø	13,
Energiforsyning	14,
Klimaforandringer	15,
Andet (LÆS IKKE OP)	16,
Ingen (LÆS IKKE OP)	17,
Ved ikke	18,

NEW

**QA7a  
2** Og hvad synes du selv er de 2 største problemer, du står overfor i øjeblikket?

(VIS KORT - LÆS OP - MAX. 2 SVAR)

(255-272)

Kriminalitet	1,
Den økonomiske situation	2,
Stigende priser/inflation	3,
Skat	4,
Arbejdsløshed	5,
Terrorisme	6,
(VORES LAND)s indflydelse udadtil	7,

Privat gæld	8,
Indvandring	9,
Sundhedssystemet	10,
Uddannelsessystemet	11,
Pension/efterløn	12,
Miljø	13,
Energiudgifter	14,
Klimaforandringer	15,
Andet (LÆS IKKE OP)	16,
Ingen (LÆS IKKE OP)	17,
Ved ikke	18,

NEW

QA6b1 OG QA7b1 STILLES KUN TIL CY(tcc) - ANDRE GÅ TIL QA8 - QA6b1 OG QA7b1 STILLES KUN TIL SPLIT A - SPLIT B GÅ TIL QA6b2

QA6b  
1

(273-289)

	1,
	2,
	3,
	4,
	5,
	6,
	7,
	8,
	9,
	10,
	11,
	12,
	13,
	14,
	15,
	16,
	17,

EB73.4 QA7b TREND MODIFIED (SPLIT ADDED)

QA7b  
1



(290-306)


1,  
2,  
3,  
4,  
5,  
6,  
7,  
8,  
9,  
10,  
11,  
12,  
13,  
14,  
15,  
16,  
17,

EB73.4 QA8b TREND MODIFIED (SPLIT ADDED)

QA6b2 OG QA7b2 STILLES KUN TIL CY(tcc) – ANDRE GÅ TIL QA8 - QA6b2 OG QA7b2 STILLES KUN TIL SPLIT B - SPLIT A GÅ TIL QA8

QA6b  
2

(307-324)


1,  
2,  
3,  
4,  
5,  
6,  
7,  
8,  
9,  
10,  
11,  
12,  
13,  
14,  
15,  
16,  
17,

18,

NEW

QA7b  
2

(325-342)

	1,
	2,
	3,
	4,
	5,
	6,
	7,
	8,
	9,
	10,
	11,
	12,
	13,
	14,
	15,
	16,
	17,
	18,

NEW

STILLES TIL ALLE

QA8

Hvad synes du er de 2 største problemer, som EU står overfor i øjeblikket?

(VIS KORT - LÆS OP - HØJST 2 SVAR)

(343-360)

Kriminalitet	1,
Den økonomiske situation	2,
Stigende priser/inflation	3,
Skat	4,
Arbejdsløshed	5,
Terrorisme	6,
EU's indflydelse udadtil	7,
EU-landenes offentlige finanser	8,
Indvandring	9,

Sundhedssystemet	10,
Uddannelsessystemet	11,
Pension/efterløn	12,
Miljø	13,
Energiforsyning	14,
Klimaforandringer	15,
Andet (LÆS IKKE OP)	16,
Ingen (LÆS IKKE OP)	17,
Ved ikke	18,

NEW

QA9a OG QA10a STILLES KUN TIL IS, MK, TR OG HR – CY(tcc) GÅ TIL QA9b - EU27 GÅ TIL QA10c

QA9a

	(361)
	1
	2
	3
	4

EB73.4 QA9b

QA10  
a

	(362)
	1
	2
	3

EB73.4 QA10b

QA9b OG QA10b STILLES KUN TIL CY(tcc) – EU27 GÅ TIL QA10c - ANDRE GÅ TIL QA11a

QA9b

	(363)
	1
	2
	3
	4

EB73.4 QA9c

QA10 b	
-----------	--

(364)

	1
	2
	3

EB73.4 QA10c

QA10c STILLES KUN TIL EU27 - CY(tcc) GÅ TIL QA11b - ANDRE GÅ TIL QA11a

QA10 c	Alt taget i betragtning mener du så, at (VORES LAND) har haft fordel eller ej af sit medlemskab af EU?
-----------	--

(365)

Har haft fordel	1
Har ikke haft fordel	2
Ved ikke	3

EB73.4 QA10a

QA11a STILLES IKKE I CY(tcc) - CY (tcc) GÅ TIL QA11b

--

QA11 a	Synes du, at tingene på nuværende tidspunkt går i den rigtige eller i den forkerte retning i...?
-----------	--

(ÉT SVAR PR. LINJE)

	(LÆS OP)	Tingene går i den rigtige retning	Tingene går i den forkerte retning	Hverken det ene eller det andet (LÆS IKKE OP)	Ved ikke
--	----------	-----------------------------------	------------------------------------	---	----------

(366)	1	(VORES LAND)	1	2	3	4
(367)	2	EU	1	2	3	4

EB73.4 QA13a TREND MODIFIED

QA11b STILLES KUN TIL CY(tcc) - ANDRE GÅ TIL QA12a

--

QA11 b	
-----------	--

--

--	--	--	--	--	--

(368)	1		1	2	3	4
(369)	2		1	2	3	4

EB73.4 QA13b TREND MODIFIED
-----------------------------

STILLES TIL ALLE
------------------

--

QA12 a	Jeg vil gerne spørge dig, hvor meget tillid du har til visse institutioner. Fortæl mig venligst for hver af følgende institutioner, om du er tilbøjelig til at have tillid til eller tilbøjelig til ikke at have tillid til den.
-----------	--

(ÉT SVAR PR. LINJE)
---------------------

	(LÆS OP)	Tilbøjelig til at have tillid til	Tilbøjelig til ikke at have tillid til	Ved ikke
--	----------	---	--	----------

(370)	1	Pressen	1	2	3
(371)	2	Radioen	1	2	3
(372)	3	TV	1	2	3
(373)	4	Internettet	1	2	3
	5	Det (NATIONALITET) retssystem	1	2	3
(374)					
(375)	6	Politiet	1	2	3
(376)	7	Militæret	1	2	3
(377)	8	Religiøse institutioner	1	2	3

EB72.4 QA10 (items 1-5, 7) + EB69.2 QA12 (item 6) + EB68.1 QA8 (item 8) TREND MODIFIED
--

--

QA12 b	Og hvad med følgende institutioner? Fortæl mig venligst, om du er tilbøjelig til at have tillid til dem eller til ikke at have tillid til dem.
-----------	--

(ET SVAR PR. LINJE)
---------------------

	(LÆS OP)	Tilbøjelig til at have tillid til	Tilbøjelig til ikke at have tillid til	Ved ikke
--	----------	-----------------------------------	--	----------

(378)	1	Fagforeninger	1	2	3
(379)	2	Store virksomheder	1	2	3
(380)	3	Politiske partier	1	2	3
(381)	4	Den (NATIONALITET) regering	1	2	3
(382)	5	Det (NATIONALITET) parlament, Folketinget	1	2	3
(383)	6	EU	1	2	3
(384)	7	FN	1	2	3
(385)	8	Små virksomheder/SMV'er	1	2	3

EB73.4 QA14 (items 3-7) + EB68.1 QA8 (item 1) + EB64.2 QA7 (item 2) TREND MODIFIED

**QA13** Generelt set, hvilket image har EU for dig: Meget positivt, ret positivt, neutralt, ret negativt eller meget negativt?

(KUN ÉT SVAR)

	(386)
Meget positivt	1
Ret positivt	2
Neutralt image	3
Ret negativt image	4
Meget negativt image	5
Ved ikke	6

EB73.4 QA15

**QA14** Hvad betyder EU for dig personligt?

(VIS KORT - LÆS OP - FLERE SVAR MULIGT - ROTERES FRA TOP TIL BUND/FRA BUND TIL TOP)

	(387-402)
Fred	1,
Økonomisk velstand	2,
Demokrati	3,
Social sikkerhed	4,
Frihed til at rejse, studere og arbejde overalt i EU	5,
Kulturel mangfoldighed	6,
Mere at skulle have sagt i verden	7,
Euroen	8,

Arbejdsløshed	9,
Bureaukrati	10,
Spild af penge	11,
Tab af vores kulturelle identitet	12,
Mere kriminalitet	13,
Ikke nok kontrol ved grænserne udadtil	14,
Andet (LÆS IKKE OP)	15,
Ved ikke	16,

EB73.4 QA16

**QA15** Kan du for hvert af følgende ord fortælle mig, om det meget godt, forholdsvis godt, forholdsvis dårligt eller meget dårligt beskriver den opfattelse, du har af EU?

(VIS KORT MED SKALA - KUN ÉT SVAR PR. LINJE)

	(LÆS OP)	Beskrive r meget godt	Beskriver forholdsvis godt	Beskriver forholdsvis dårligt	Beskriver meget dårligt	Ved ikke
(403)	1 Moderne	1	2	3	4	5
(404)	2 Demokratisk	1	2	3	4	5
(405)	3 Beskyttende	1	2	3	4	5
(406)	4 Ineffektiv	1	2	3	4	5
(407)	5 Teknokratisk	1	2	3	4	5

EB70.1 QD15 TREND MODIFIED

**QA16** Har du hørt om...?

	(LÆS OP)	Ja	Nej	Ved ikke
(408)	1 Europa-Parlamentet	1	2	3
(409)	2 Europa-Kommissionen	1	2	3
(410)	3 Rådet for Den Europæiske Union	1	2	3
(411)	4 Den europæiske Centralbank	1	2	3

EB73.4 QA17 TREND MODIFIED

**QA17** Fortæl mig venligst for hver af følgende europæiske institutioner, om du er tilbøjelig til at have tillid til eller tilbøjelig til ikke at have tillid til den.

(ÉT SVAR PR. LINJE)

	(LÆS OP)	Tilbøjelig til at have tillid til dem	Tilbøjelig til ikke at have tillid til dem	Ved ikke
--	----------	---	--	----------

(412)	1	Europa-Parlamentet	1	2	3
(413)	2	Europa-Kommissionen	1	2	3
(414)	3	Rådet for Den Europæiske Union	1	2	3
(415)	4	Den europæiske Centralbank	1	2	3

#### EB73.4 QA18 TREND MODIFIED

**QA18** Kan du for hvert af følgende udsagn om EU fortælle mig, om du mener, at det passer eller ikke passer ...?

(ÉT SVAR PR. LINJE)

	(LÆS OP - ROTER)	Passer	Passer ikke	Ved ikke
--	------------------	--------	-------------	----------

(416)	1	EU består i øjeblikket af 27 medlemslande	1	2	3
(417)	2	Medlemmerne af Europa-Parlamentet vælges direkte af borgerne i de enkelte medlemslande	1	2	3
(418)	3	Schweiz er medlem af EU	1	2	3

#### EB73.4 QA19 TREND MODIFIED

**QA19** Hvad er din mening om følgende udsagn? Fortæl mig venligst for hvert udsagn, om du er for eller imod.

(ÉT SVAR PR. LINJE)

	(LÆS OP - ROTER)	For	Imod	Ved ikke
--	------------------	-----	------	----------

(419)	1	En europæisk økonomisk og monetær union med én fælles mønt, euroen	1	2	3
(420)	2	En fælles udenrigspolitik blandt EU's 27 medlemslande	1	2	3
(421)	3	En yderligere udvidelse af EU til at omfatte andre lande i fremtiden	1	2	3
(422)	4	En fælles forsvars- og sikkerhedspolitik blandt EU's medlemslande	1	2	3

#### EB73.4 QA20 (items 1-3 ) + EB70.1 QA27 (item 4) TREND MODIFIED

**QA20** For hvert af følgende lande ville du da være for eller imod, at det blev medlem af EU?



(KUN ET SVAR PR. LINJE)

	(LÆS OP - ROTÉR)	For	Imod	Ved ikke
(423)	1 Bosnien-Herzegovina	1	2	3
(424)	2 Serbien	1	2	3
(425)	3 Montenegro	1	2	3
(426)	4 Kosovo	1	2	3
(427)	5 Den tidligere jugoslaviske republik Makedonien	1	2	3
(428)	6 Kroatien	1	2	3
(429)	7 Albanien	1	2	3
(430)	8 Tyrkiet	1	2	3
(431)	9 Ukraine	1	2	3
(432)	10 Schweiz	1	2	3
(433)	11 Norge	1	2	3
(434)	12 Island	1	2	3

EB69.2 QA44

QA21	Europæisk integration har haft fokus på forskellige spørgsmål i løbet af de sidste år. Efter din mening, hvilke aspekter burde der lægges vægt på af de europæiske institutioner i de kommende år for at styrke EU i fremtiden?
------	---

(VIS KORT - LÆS OP - ROTER - MAX 5 SVAR)

	(435-455)
Det indre marked	1,
Kulturpolitik	2,
Udenrigspolitik	3,
Forsvarspolitik	4,
Immigrationspolitik	5,
Uddannelsespolitik	6,
Miljøpolitik	7,
Energipolitik	8,
Regional udviklingspolitik	9,
Forskningspolitik	10,
Sundhedspolitik	11,
Socialpolitik	12,
Kampen mod kriminalitet	13,
Kampen mod klimaforandringer	14,
Transportpolitik	15,
Forbrugerbeskyttelse	16,
EU-borgeres grundlæggende rettigheder	17,
Den økonomiske og monetære politik	18,
Andet (LÆS IKKE OP)	19,
Ingen (LÆS IKKE OP)	20,
Ved ikke	21,

EB73.4 QA21 TREND MODIFIED

QA22 and QA23 STILLES KUN I EU27 - ØVRIGE GÅ TIL QA24a

**QA22** Mener du, at beslutninger inden for hvert af følgende områder burde blive truffet af den (NATIONALITET) regering eller i fællesskab inden for EU?

(ET SVAR PR. LINJE)

	(LÆS OP - ROTÉR)	Den (NATIONALI TET) regering	I fællesskab i EU	Ved ikke
(456)	1 Bekæmpelse af kriminalitet	1	2	3
(457)	2 Skattespørgsmål	1	2	3
(458)	3 Bekæmpelse af arbejdsløshed	1	2	3
(459)	4 Kampen mod terrorisme	1	2	3
(460)	5 Forsvars- og udenrigspolitik	1	2	3
(461)	6 Indvandring	1	2	3
(462)	7 Uddannelsessystemet	1	2	3
(463)	8 Pensionsspørgsmål	1	2	3
(464)	9 Beskyttelse af miljøet	1	2	3

EB73.4 QA22

**QA23** Mener du, at beslutninger inden for hvert af følgende områder burde blive truffet af den (NATIONALITET) regering eller i fællesskab inden for EU?

(ET SVAR PR. LINJE)

	(LÆS OP - ROTER RÆKKEFØLGE)	Den (NATIONALI TET) regering	I fællesskab i EU	Ved ikke
(465)	1 Sundhed	1	2	3
(466)	2 Landbrugs- og fiskeripolitik	1	2	3
(467)	3 Forbrugerbeskyttelse	1	2	3
(468)	4 Videnskabelig og teknologisk forskning	1	2	3
(469)	5 Støtte til regioner i økonomiske vanskeligheder	1	2	3
(470)	6 Energi	1	2	3
(471)	7 Transport	1	2	3

(472)	8	Kampen mod inflation	1	2	3
(473)	9	Økonomisk vækst	1	2	3
(474)	10	Nedbringelse af den offentlige gæld	1	2	3
(475)	11	Reformer og overvågning af den finansielle sektor	1	2	3

#### EB73.4 QA23 TREND MODIFIED

QA24a STILLES IKKE TIL CY (tcc) - CY (tcc) GÅ TIL QA24b

QA24 a	Er du tilbøjelig til at være enig eller tilbøjelig til at være uenig i hvert af følgende udsagn?
-----------	--

(ET SVAR PR. LINJE)

	(LÆS OP)	Tilbøjelig til at være enig	Tilbøjelig til at være uenig	Ved ikke
--	----------	-----------------------------	------------------------------	----------

(476)	1	Jeg forstår, hvordan EU fungerer	1	2	3
	2	I EU bliver der taget godt hensyn til (VORES LAND)s interesser	1	2	3
(477)					
	3	Jeg føler mig mere tryk, fordi (VORES LAND) er medlem af EU	1	2	3
(478)					
(479)	4	Min stemme tæller i EU	1	2	3
(480)	5	Min stemme tæller i (VORES LAND)	1	2	3
(481)	6	EU's stemme tæller i international sammenhæng	1	2	3

#### EB73.4 QA25 (items 1-2) + EB71.3 QA12a (items 4-5) + EB69.2 QA15a (item 3) TREND MODIFIED

QA24b STILLES KUN TIL CY(tcc) - ANDRE GÅ TIL QA25

QA24 b	
-----------	--

--

|--|--|--|--|--|

(482)	1		1	2	3
(483)	2		1	2	3
(484)	3		1	2	3
(485)	4		1	2	3

EB73.4 QA25 (item 1) + EB71.3 QA12b (items 2-4) TREND MODIFIED

QA25 STILLES KUN I EU27 - ANDRE GÅ TIL QA26

**QA25** Ville du sige, at du er meget optimistisk, forholdsvis optimistisk, forholdsvis pessimistisk eller meget pessimistisk angående EU's fremtid?

(KUN ÉT SVAR)

	(486)
Meget optimistisk	1
Forholdsvis optimistisk	2
Forholdsvis pessimistisk	3
Meget pessimistisk	4
Ved ikke	5

EB73.4 QA26

STILLES TIL ALLE

**QA26** Ud fra følgende liste, hvilke tre værdier er så vigtigst for dig personligt?

(VIS KORT - LÆS OP - MAX. 3 SVAR)

	(487-500)
Retssamfundet	1,
Respekten for menneskeliv	2,
Menneskerettigheder	3,
Individuel frihed	4,
Demokrati	5,
Fred	6,
Lige rettigheder for alle	7,
Solidaritet, at støtte andre	8,
Tolerance	9,
Religion	10,
Selvrealisering	11,
Respekt for andre kulturer	12,
Ingen af disse (LÆS IKKE OP)	13,
Ved ikke	14,

EB72.4 QD7

**QA27** Hvilke tre af følgende værdier repræsenterer bedst EU?

(VIS KORT - LÆS OP - MAX. 3 SVAR)

(501-514)

Retssamfundet	1,
Respekten for menneskeliv	2,
Menneskerettigheder	3,
Individuel frihed	4,
Demokrati	5,
Fred	6,
Lige rettigheder for alle	7,
Solidaritet, at støtte andre	8,
Tolerance	9,
Religion	10,
Selvrealisering	11,
Respekt for andre kulturer	12,
Ingen af disse (LÆS IKKE OP)	13,
Ved ikke	14,

EB72.4 QD8

EUROPA 2020

For at komme godt ud af den finansielle og økonomiske krise og tage fat på de nye internationale udfordringer har EU formuleret strategien "Europa 2020". Strategien opstiller en række målsætninger. Dem skal vi tale om nu.

QB OG QC STILLES KUN TIL EU27 – ANDRE GÅ TIL QD1

**QB1** Synes du, at følgende målsætninger, der skal nås i EU inden 2020, er for ambitiøse, passende eller for uambitiøse?

(VIS KORT MED SKALA - KUN ÉT SVAR PR. LINJE)

	(LÆS OP)	For ambitiøst	Tilpas	For uambitiøst	Ved ikke
--	----------	------------------	--------	----------------	----------

(535)

1	Tre fjerdedele af mænd og kvinder mellem 20 og 64 år skal være i beskæftigelse	1	2	3	4
2	Andelen af midler, der investeres i forskning og udvikling, skal øges til 3 % af den indtægt, der årligt produceres i EU	1	2	3	4
3	At nedbringe EU's drivhusgasudledning med mindst 20 % sammenlignet med 1990-niveauerne inden 2020	1	2	3	4

(538)	4	At øge andelen af vedvarende energi i EU med 20 % inden 2020	1	2	3	4
(539)	5	At øge energieffektiviteten i EU med 20 % inden 2020	1	2	3	4
(540)	6	Andelen af unge, der forlader skolesystemet uden eksamen, skal ned på 10 %	1	2	3	4
(541)	7	Mindst 40 % af den yngre generation skal have en form for uddannelse	1	2	3	4
(542)	8	Antallet af europæere, der lever i fattigdom, skal reduceres med en fjerdedel inden 2020	1	2	3	4

#### EB73.4 QC2 TREND MODIFIED

QB2a Når vi taler om innovation, hvilke områder synes du så, at EU skal prioritere? Først?

(VIS KORT - LÆS OP - ROTER - KUN ÉT SVAR)

(543)

Koncentrere forskningsindsatsen på nye problemområder som klimaforandringer, energieffektivitet og effektiv ressourceudnyttelse	1
Fremme samarbejdet mellem forskere	2
Øge den finansielle støtte til forskningsområdet	3
Ved ikke	4

NEW

QB2b Og derefter?

(VIS KORT - LÆS OP - ROTERES - FLERE SVAR MULIGT)

(544-547)

Koncentrere forskningsindsatsen på nye problemområder som klimaforandringer, energieffektivitet og effektiv ressourceudnyttelse	1,
Fremme samarbejdet mellem forskere	2,
Øge den finansielle støtte til forskningsområdet	3,
Ved ikke	4,

NEW

QB3a Når vi taler om unge, hvilke områder synes du så, at EU skal prioritere? Først?

(VIS KORT - LÆS OP - ROTER - KUN ÉT SVAR)

(548)

Opfordre studerende til at studere i et andet EU-land	1
Højne kvaliteten generelt på alle uddannelsesniveauer	2
Få flere unge i arbejde	3
Ved ikke	4

NEW

QB3b Og derefter?

(VIS KORT - LÆS OP - ROTERES - FLERE SVAR MULIGT)

(549-552)

Opfordre studerende til at studere i et andet EU-land	1,
Højne kvaliteten generelt på alle uddannelsesniveauer	2,
Få flere unge i arbejde	3,
Ved ikke	4,

NEW

QB4a Når vi taler om internettet, hvilke områder synes du så, at EU skal prioritere? Først?

(VIS KORT - LÆS OP - ROTER - KUN ÉT SVAR)

(553)

Udvikle nye internettjenester til borgerne (f.eks. e-forvaltning, onlinesundhedsydelser)	1
Styrke forbrugernes tillid til e-handel (det at købe varer og tjenesteydelser over nettet)	2
Udbrede bredbåndsadgang til alle borgere i Europa	3
Ved ikke	4

NEW

QB4b Og derefter?

(VIS KORT - LÆS OP - ROTERES - FLERE SVAR MULIGT)

(554-557)

Udvikle nye internettjenester til borgerne (f.eks. e-forvaltning, onlinesundhedsydelser)	1,
--	----

Styrke forbrugernes tillid til e-handel (det at købe varer og tjenesteydelser over nettet)	2,
Udbrede bredbåndsadgang til alle borgere i Europa	3,
Ved ikke	4,

NEW

**QB5a** Når vi taler om energi, hvilke områder synes du så, at EU skal prioritere? Først?

(VIS KORT - LÆS OP - ROTER - KUN ÉT SVAR)

(558)

At nedbringe transportsektorens CO2-udledning (kuldioxid)	1
At yde finansiel støtte til små virksomheder og private husstande for at effektivisere deres energiforbrug	2
At fremme brugen af vedvarende energikilder	3
Ved ikke	4

NEW

**QB5b** Og derefter?

(VIS KORT - LÆS OP - ROTERES - FLERE SVAR MULIGT)

(559-562)

At nedbringe transportsektorens CO2-udledning (kuldioxid)	1,
At yde finansiel støtte til små virksomheder og private husstande for at effektivisere deres energiforbrug	2,
At fremme brugen af vedvarende energikilder	3,
Ved ikke	4,

NEW

**QB6a** Når vi taler om industrien, hvilke områder synes du så, at EU skal prioritere? Først?

(VIS KORT - LÆS OP - ROTER - KUN ÉT SVAR)

(563)

At ændre reglerne, så det bliver lettere at etablere og drive en virksomhed, særligt med vægt på de små og mellemstore virksomheder	1
At omstrukturere de industrier, hvor det går dårligt	2
At udnytte mulighederne inden for grøn økonomi (f.eks. miljøteknologi, genbrug, vedvarende energi)	3



Ved ikke	4
----------	---

NEW
-----

QB6b	Og derefter?
------	--------------

(VIS KORT - LÆS OP - ROTERES - FLERE SVAR MULIGT)
---

(564-567)

At ændre reglerne, så det bliver lettere at etablere og drive en virksomhed, særligt med vægt på de små og mellemstore virksomheder	1,
At omstrukturere de industrier, hvor det går dårligt	2,
At udnytte mulighederne inden for grøn økonomi (f.eks. miljøteknologi, genbrug, vedvarende energi)	3,
Ved ikke	4,

NEW
-----

QB7a	Når vi taler om job og kompetencer, hvilke områder synes du så, at EU skal prioritere? Først?
------	---

(VIS KORT - LÆS OP - ROTER - KUN ÉT SVAR)
---

(568)

At hjælpe folk med at tilpasse sig til nye arbejdsforhold og eventuelt skifte karriere	1
At værne om borgernes ret til at bo og arbejde i et andet EU-land	2
At fremme uddannelses- og erhvervsuddannelsesmuligheder for alle i den erhvervsaktive alder ("livslang læring")	3
Ved ikke	4

NEW
-----

QB7b	Og derefter?
------	--------------

(VIS KORT - LÆS OP - ROTERES - FLERE SVAR MULIGT)
---

(569-572)

At hjælpe folk med at tilpasse sig til nye arbejdsforhold og eventuelt skifte karriere	1,
At værne om borgernes ret til at bo og arbejde i et andet EU-land	2,
At fremme uddannelses- og erhvervsuddannelsesmuligheder for alle i den erhvervsaktive alder ("livslang læring")	3,
Ved ikke	4,

NEW

QB8a Når vi taler om fattigdom, hvilke områder synes du så, at EU skal prioritere? Først?

(VIS KORT - LÆS OP - ROTER - KUN ÉT SVAR)

(573)

At tilbyde innovative uddannelses-, erhvervs- og beskæftigelsesmuligheder til de svageste grupper	1
At sikre opretholdelsen af sociale sikrings- og pensionssystemer samt give bedre adgang til sundhedspleje	2
At bekæmpe diskrimination og hjælpe udsatte grupper (enlige forsørgere, ældre kvinder, minoriteter, romaerne, handicappede og hjemløse)	3
Ved ikke	4

NEW

QB8b Og derefter?

(VIS KORT - LÆS OP - ROTERES - FLERE SVAR MULIGT)

(574-577)

At tilbyde innovative uddannelses-, erhvervs- og beskæftigelsesmuligheder til de svageste grupper	1,
At sikre opretholdelsen af sociale sikrings- og pensionssystemer samt give bedre adgang til sundhedspleje	2,
At bekæmpe diskrimination og hjælpe udsatte grupper (enlige forsørgere, ældre kvinder, minoriteter, romaerne, handicappede og hjemløse)	3,
Ved ikke	4,

NEW

QB9 Ud fra dit kendskab til EU's prioriteringer, synes du så, at EU går i den rigtige eller den forkerte retning med hensyn til at afhjælpe den finansielle og økonomiske krise og tage fat på de nye internationale udfordringer?

(KUN ET SVAR)

(578)

I den rigtige retning	1
I den forkerte retning	2
Hverken eller (LÆS IKKE OP)	3
Ved ikke	4

NEW

## EUROPÆERNE OG KRISEN

QC STILLES KUN TIL EU27 - ANDRE GÅ TIL QD1

**QC1** Nogle analytikere mener, at den økonomiske krises indvirkning på arbejdsmarkedet allerede har toppet, og at forholdene vil bedres gradvist herfra og frem. Andre derimod mener, at vi ikke har set det fulde omfang endnu. Hvilken af de to overbevisninger er du mest enig i?

(LÆS OP - KUN ÉT SVAR)

(599)

Krisens indvirkning på beskæftigelsen har toppet	1
Det bliver værre endnu	2
Ved ikke	3

EB73.4 QB1

**QC2** Hvilket af følgende udsagn beskriver bedst den situation, din husstand befinder sig i?

(VIS KORT - LÆS OP - KUN ÉT SVAR)

(600)

Din nuværende situation tillader ikke at lægge nogen planer for fremtiden, du tager én dag ad gangen.	1
Du ved godt, hvad du skal de næste seks måneder	2
Du har et langtidsoverblik over, hvad din husstand skal i løbet af de næste 1 til 2 år	3
Andet	4
Ved ikke	5

EB73.4 QB2

**QC3** Hvem af følgende er efter din mening bedst i stand til at skride mest effektivt ind over for følgerne af den finansielle og økonomiske krise?

(VIS KORT - LÆS OP - ROTERES - KUN ÉT SVAR)

(601)

Den (NATIONALITET) regering	1
EU	2
USA	3
G20	4
Den internationale Valutafond (IMF)	5
Andet (LÆS IKKE OP)	6

Ingen (LÆS IKKE OP)	7
Ved ikke	8

EB73.4 QB3a TREND MODIFIED (SPLIT DELETED)

QC4	Kan du fortælle mig ,om du er fuldstændig enig, tilbøjelig til at være enig, tilbøjelig til at være uenig eller fuldstændig enig i følgende udsagn: Euroen har generelt mildnet følgerne af den økonomiske krise.
-----	---

(KUN ÉT SVAR)

	(602)
Fuldstændig enig	1
Tilbøjelig til at være enig	2
Tilbøjelig til at være uenig	3
Fuldstændig uenig	4
Ved ikke	5

EB73.4 QB5 TREND MODIFIED

QC5	Hvilke 3 initiativer ville i størst omfang kunne forbedre den europæiske økonomi?
-----	---

[VIS KORT – LÆS OP – MAX. 3 SVAR]

	(603-615)
Sætte den ugentlige arbejdstid op	1,
Forbedre uddannelse og videreuddannelse	2,
Investere i forskning og innovation	3,
Gøre det lettere for virksomhederne at optage lån	4,
Gøre det lettere at etablere ny virksomhed	5,
Mere effektiv udnyttelse af energi	6,
Investeringer i transportinfrastruktur (motorveje, jernbaner, etc.)	7,
Investeringer i miljøvenlige produkter og tjenester	8,
Sætte pensionsalderen op	9,
Nedbringe det offentlige underskud og den offentlige gæld	10,
Øge reguleringen af de finansielle markeder	11,
Andet (LÆS IKKE OP)	12,
Ved ikke	13,

NEW (BASED ON EB73.4 QB6)

QC6	For hvert af følgende udsagn bedes du fortælle, om du er fuldstændig enig, tilbøjelig til at være enig, tilbøjelig til at være uenig eller fuldstændig uenig.
-----	---

(VIS SKALAKORT - KUN ÉT SVAR PR. LINJE)

	(LÆS OP)	Fuldstændig enig	Tilbøjelig til at være enig	Tilbøjelig til at være uenig	Fuldstændig uenig	Ved ikke
--	----------	------------------	-----------------------------	------------------------------	-------------------	----------

(616)	1	Selvom det kræver, at vi skal ofre noget lige nu, er vi nødt til at acceptere nogle reformer, som vil gavne de kommende generationer	1	2	3	4	5
(617)	2	(VORES LAND) har brug for flere reformer for at ruste sig til fremtiden	1	2	3	4	5
(618)	3	EU's medlemsstater burde arbejde mere sammen om at indføre foranstaltninger til afhjælpning af den økonomiske og finansielle krise	1	2	3	4	5
(619)	4	Du er villig til at nedsætte din levestandard nu for at sikre en ordentlig levestandard for de kommende generationer	1	2	3	4	5
(620)	5	Vi må ikke udskyde indførelsen af tiltag til at nedbringe statens underskud og gæld i (VORES LAND)	1	2	3	4	5
(621)	6	Indførelsen af tiltag til at nedbringe statens underskud og gæld i (VORES LAND) er ikke en prioritet i øjeblikket	1	2	3	4	5
(622)	7	Under en international økonomisk krise bør man øge statens underskud for at øge beskæftigelsen	1	2	3	4	5

EB73.4 QB8 (items 1-6) + EB73.4 QB9 (item 7) TREND MODIFIED

--

<b>QC7</b>	Der diskuteres for tiden i de europæiske institutioner en række tiltag for at bekæmpe den nuværende økonomiske og finansielle krise. For hvert af disse tiltag vil jeg bede dig om at fortælle mig, om du tror, det vil være effektivt eller ej?
------------	--

(VIS KORT MED SKALA - KUN ÉT SVAR PR. LINJE)
--

	(LÆS OP - ROTER)	Meget effektivt	Forholdsvis effektivt	Ikke særligt effektivt	Slet ikke effektivt	Ved ikke
--	------------------	-----------------	-----------------------	------------------------	---------------------	----------

(623)	1	EU kunne spille en større rolle inden for regulering af finansielle serviceydelser	1	2	3	4	5
	2	EU kunne holde nøjere øje med de største finansielle virksomheder /de mest betydningsfulde internationale finanskoncerners aktiviteter	1	2	3	4	5
(624)	3	Et stærkere økonomi- og finanspolitisk samarbejde imellem alle EU-landene	1	2	3	4	5
(625)	4	EU kunne holde nøjere øje med, hvornår der bruges offentlige midler til at redde en bank eller finansieringsinstitution	1	2	3	4	5
(626)	5	Et stærkere økonomi- og finanspolitisk samarbejde imellem euro-landene	1	2	3	4	5
(627)							

EB73.4 QB10 TREND MODIFIED
----------------------------

--

QC8	Når vi taler om reformer af de globale finansielle markeder, er du så for eller imod, at EU træffer følgende foranstaltninger?
-----	--

(VIS KORT MED SKALA - KUN ÉT SVAR PR. LINJE)

	(LÆS OP - ROTER)	Fuldstændig for	I nogen grad for	I nogen grad imod	Fuldstændig imod	Ved ikke
(628)	1 Strengere regler mod skatteunddragelse og skattely	1	2	3	4	5
(629)	2 Indførelse af skat på bankers overskud	1	2	3	4	5
(630)	3 Indførelse af skat på finansielle transaktioner	1	2	3	4	5
(631)	4 Regulering af lønningerne i den finansielle sektor (f.eks. arbitragehandlerne s bonus)	1	2	3	4	5
(632)	5 Tættere overvågning af de såkaldte hedgefonde	1	2	3	4	5
(633)	6 Øget gennemsigtighed på de finansielle markeder	1	2	3	4	5

NEW

QC9	Hvor ville det efter din mening være bedst at placere ansvaret for at gennemføre en regulering og reform af det globale finansmarked?
-----	---

(VIS KORT - LÆS OP - ROTER - KUN ÉT SVAR)

	(634)
Den (NATIONALITET) regering	1
EU	2
USA	3
G20	4
Den internationale Valutafond (IMF)	5
Andet (LÆS IKKE OP)	6
Ingen (LÆS IKKE OP)	7
Ved ikke	8

NEW

**QC10** Kan du fortælle mig, i hvilken grad du er enig eller uenig i følgende udsagn om EU's rolle i forhold til den økonomiske situation?

(VIS KORT MED SKALA - KUN ÉT SVAR PR. LINJE)

	(LÆS OP)	Fuldstændig enig	Tilbøjelig til at være enig	Tilbøjelig til at være uenig	Fuldstændig uenig	Ved ikke
(635)	1 EU burde spille en mere aktiv rolle i udviklingen af nye regler for det globale finansmarked	1	2	3	4	5
(636)	2 EU burde spille en mindre rolle i udviklingen af nye regler for det globale finansmarked	1	2	3	4	5
(637)	3 EU har tilstrækkelig indflydelse og værktøjer til at forsvare Europas økonomiske interesser på verdensøkonomisk plan	1	2	3	4	5

EB71.1 QA18 TREND MODIFIED

**QC11** Hvis du ser på tiden fra den økonomiske krise startede til nu, vil du så sige, at hver af følgende parter har handlet effektivt for at bekæmpe krisen eller ej?

(VIS KORT MED SKALA - KUN ÉT SVAR PR. LINJE)



	(LÆS OP - ROTÉR)	Ja, meget effektivt	Ja, forholdsvis effektivt	Nej, ikke særlig effektivt	Nej, slet ikke effektivt	Ved ikke
--	------------------	---------------------	---------------------------	----------------------------	--------------------------	----------

(638)	1	EU	1	2	3	4	5
	2	Den (NATIONALITET) regering	1	2	3	4	5
(639)							
(640)	3	USA	1	2	3	4	5

NEW

INFORMATION OM EUROPÆISKE POLITISKE ANLIGGENDER

STILLES TIL ALLE

**QD1** I hvilket omfang mener du, at befolkningen i (VORES LAND) generelt er velinformeret om europæiske anliggender?

(LÆS OP - KUN ÉT SVAR)

(661)

Meget velinformeret	1
Forholdsvis velinformeret	2
Ikke særlig velinformeret	3
Slet ikke informeret	4
Ved ikke	5

NEW (BASED ON EB68.1 QA19)

**QD2** Og i hvilket omfang mener du, at du selv generelt er velinformeret om europæiske anliggender?

(LÆS OP - KUN ÉT SVAR)

(662)

Meget velinformeret	1
Forholdsvis velinformeret	2
Ikke særlig velinformeret	3
Slet ikke informeret	4
Ved ikke	5

NEW (BASED ON EB67.2 QA22b)

**QD3** Kan du beskrive, i hvilket omfang du...?

(VIS KORT MED SKALA - KUN ÉT SVAR PR. LINJE)

	(LÆS OP)	Hver dag eller næsten hver dag	2-3 gange om ugen	Ca. en gang om ugen	2-3 gange om måneden	Sjældnere	Aldrig	Har ingen adgang til dette medie (LÆS IKKE OP)	Ved ikke
--	----------	--------------------------------	-------------------	---------------------	----------------------	-----------	--------	--	----------

(663)	1	Ser TV	1	2	3	4	5	6	7	8
(664)	2	Hører radio	1	2	3	4	5	6	7	8
(665)	3	Læser dagspressen	1	2	3	4	5	6	7	8
(666)	4	Bruger internettet	1	2	3	4	5	6	7	8
(667)	5	Bruger sociale onlinenetværk	1	2	3	4	5	6	7	8

NEW

QD4a Hvor får du størstedelen af dine nyheder om europæisk politik fra? Den vigtigste kilde?

(VIS KORT - LÆS OP - KUN ET SVAR)

	(668)
Tv	1
Dagspressen	2
Radio	3
Internettet	4
Andet (LÆS IKKE OP)	5
Du søger ikke nyheder om europæisk politik (LÆS IKKE OP)	6
Ved ikke	7

NEW

QD4b Og derefter?

VIS KORT - LÆS OP - FLERE SVAR MULIGT)

	(669-675)
Tv	1,

Dagspressen	2,
Radio	3,
Internettet	4,
Andet (LÆS IKKE OP)	5,
Du søger ikke nyheder om europæisk politik (LÆS IKKE OP)	6,
Ved ikke	7,

NEW

**QD5** Når du søger oplysninger om EU, dets politik og dets institutioner, hvilke af følgende kilder bruger du så?

(VIS KORT - LÆS OP - FLERE SVAR MULIGT)

(676-687)

Deltagelse i konferencer, foredrag, møder	1,
Diskussioner med familie, venner, kolleger	2,
Dagblade	3,
Andre aviser, ugeblade, magasiner	4,
Tv	5,
Radio	6,
Internettet	7,
Bøger, brochurer, informationsfoldere	8,
Telefonen (info-numre, Europe Direct m.m.)	9,
Andet (LÆS IKKE OP)	10,
Søger aldrig sådanne oplysninger/er ikke interesseret (LÆS IKKE OP)	11,
Ved ikke	12,

EB67.2 QA25

**QD6** Generelt set mener du så, at man i (VORES LAND) taler for meget, tilpas eller for lidt om EU ...?

(ET SVAR PR. LINJE)

	(LÆS OP)	For meget	Tilpas	For lidt	Ved ikke
--	----------	-----------	--------	----------	----------

(688)	1	I tv	1	2	3	4
(689)	2	I radioen	1	2	3	4
(690)	3	I pressen	1	2	3	4
(691)	4	På hjemmesider på internettet	1	2	3	4

EB68.1 QC1

--

**QD7** Mener du, at man i (VORES LAND) fremstiller EU for positivt, neutralt eller for negativt ...?

(ET SVAR PR. LINJE)

	(LÆS OP)	For positivt	Neutralt	For negativt	Ved ikke
--	----------	--------------	----------	--------------	----------

(692)	1	I tv	1	2	3	4
(693)	2	I radioen	1	2	3	4
(694)	3	I pressen	1	2	3	4
(695)	4	På hjemmesider på internettet	1	2	3	4

EB68.1 QC2

--

**QD8** Når vi taler om sociale onlinenetværk (sociale netværkssider, videosider og blogge), er du så fuldstændig enig, tilbøjelig til at være enig, tilbøjelig til at være uenig eller fuldstændig uenig i følgende udsagn?

(VIS SKALAKORT - KUN ÉT SVAR PR. LINJE)

	(LÆS OP - ROTÉR)	Fuldstændig enig	Tilbøjelig til at være enig	Tilbøjelig til at være uenig	Fuldstændig uenig	Ved ikke
--	------------------	------------------	-----------------------------	------------------------------	-------------------	----------

(696)	1	Sociale onlinenetværk er en moderne måde at holde sig orienteret om politik	1	2	3	4	5
(697)	2	Oplysninger om politiske emner fra sociale onlinenetværk er ikke troværdige	1	2	3	4	5
(698)	3	Sociale onlinenetværk kan gøre folk interesseret i politik	1	2	3	4	5
(699)	4	Sociale onlinenetværk er en god måde at udtrykke sin mening om politiske emner	1	2	3	4	5

NEW

DEMOGRAFI

INGEN SPØRGSMÅL D1 TIL D6

**D1** Når folk taler om politik, bliver udtrykkene "venstre" og "højre" brugt. Hvor ville du placere dine synspunkter på denne skala?

(VIS KORT) - (INT.: PAS PÅ IKKE AT PÅVIRKE RESPONDENTENS SVAR - HVIS RESPONDENTEN TØVER; LÆS SPØRGSMÅLET OP IGEN)

(720-721)

1	2	3	4	5	6	7	8	9	10
Ve nstr e									Høj r e
1	2	3	4	5	6	7	8	9	10

Ønsker ikke at svare (LÆS IKKE OP) 11

Ved ikke 12

EB74.1 D1

**D7** Hvilket af følgende beskriver bedst din nuværende situation?

(VIS KORT - LÆS OP - KUN ÉT SVAR)

(722-723)

<b>GIFT I FØRSTE ELLER SENERE ÆGTESKAB</b>	
Bor i husstand uden børn	1
Bor i husstand med børn fra nuværende ægteskab	2
Bor i husstand med børn fra tidligere ægteskab	3
Bor i husstand med børn fra nuværende og tidligere ægteskab	4
<b>SAMLEVENDE</b>	
Bor i husstand uden børn	5
Bor i husstand med børn fra nuværende parforhold	6
Bor i husstand med børn fra tidligere parforhold	7
Bor i husstand med børn fra nuværende og tidligere parforhold	8
<b>ENLIG</b>	
Bor i husstand uden børn	9
Bor i husstand med børn	10
<b>FRASKILT ELLER SEPARERET</b>	
Bor i husstand uden børn	11
Bor i husstand med børn	12

ENKE/ENKEMAND	
Bor i husstand uden børn	13
Bor i husstand med børn	14
Andet (LÆS IKKE OP)	15
Ønsker ikke at svare (LÆS IKKE OP)	16

EB74.1 D7

D8 Hvor gammel var du, da du afsluttede din fuldtidsuddannelse?

(INT. KODE "00", HVIS "STADIG STUDERENDE" - HVIS "INGEN UDDANNELSE" KODE '01' - HVIS "ØNSKER IKKE" KODE '98' - HVIS "VED IKKE" '99')

(724-725)

--	--

EB74.1 D8

SPØRGSMÅL D9 UDGÅR

D10 Respondentens køn

(726)

Mand	1
Kvinde	2

EB74.1 D10

D11 Hvad er din alder?

(727-728)

--	--

EB74.1 D11

SPØRGSMÅL D12 TIL D14 UDGÅR

D15b STILLES HVIS "RESPONDENTEN IKKE ER I LØNNET ARBEJDE FOR TIDEN" - KODE 1 TIL 4 I D15a

D15a Hvad er din nuværende beskæftigelse?

D15b Har du tidligere haft lønnet arbejde? Hvad var din sidste beskæftigelse?

	(729-730)	(731-732)
	D15a	D15b
	NUVÆRENDE BESKÆFTIGELSE	SIDSTE BESKÆFTIGELSE
IKKE ERHVERVSAKTIV		

Ansvarlig for daglige indkøb og pasning af hjemmet eller uden beskæftigelse for tiden, ikke-arbejdende	1	1
Studerende	2	2
Arbejdsløs eller midlertidigt ude af arbejde	3	3
Pensioneret eller ude af stand til at arbejde pga. sygdom	4	4
<b>SELVSTÆNDIG</b>		
Landmand	5	5
Fisker	6	6
Liberalt erhverv (advokat, praktiserende læge, revisor, arkitekt osv.)	7	7
Butiksindehaver, håndværksmester, andre selvstændige	8	8
Ejer (eventuelt medejer) af en virksomhed	9	9
<b>LØNMODTAGER</b>		
Liberalt erhverv (ansat læge, advokat, revisor, arkitekt)	10	10
Leder på højt niveau (administrerende direktør, direktør)	11	11
Leder på mellemniveau (afdelingsledere, lærere, teknikere på lederniveau)	12	12
Kontoransat, skrivebordsarbejde	13	13
Ansats, ikke skrivebordsarbejde, men rejser omkring (f.eks. sælger, chauffør)	14	14
Ansats i servicejob, det vil sige ikke skrivebordsarbejde, (f.eks. hospital, restaurant, politi, brandvæsen osv.)	15	15
Tilsynsførende, inspektør mv.	16	16
Faglært arbejder	17	17
Anden type manuel arbejder (ufaglært), tjenestefolk	18	18
Har aldrig udført lønnet arbejde	19	19

EB74.1 D15a D15b

SPØRGSMÅL D16 TIL D24 UDGÅR

D25 Bor du i...?

(LÆS OP)

	(733)
Landdistrikt eller landsby	1
Lille eller middelstor by	2
Stor by	3
Ved ikke (LÆS IKKE OP)	4

EB74.1 D25

SPØRGSMÅL D26 TIL D 39 UDGÅR

**D40a** Hvor mange personer på 15 år og derover bor der i din husstand, inklusive dig selv?

(INT.: LÆS OP - NOTER)

(734-  
735)

--	--

EB74.1 D40a

**D40b** Hvor mange børn under 10 år bor der i din husstand?

(INT.: LÆS OP - NOTER)

(736-  
737)

--	--

EB74.1 D40b

**D40c** Hvor mange børn mellem 10 - 14 år bor der i din husstand?

(INT.: LÆS OP - NOTER)

(738-  
739)

--	--

EB74.1 D40c

SPØRGSMÅL D41 OG D42 ER IKKE MED

**D43a** Er der en fastnettelefon i husstanden?

**D43b** Har du selv mobiltelefon?

	(740)	(741)
	D43a	D43b
	Fastnet	Mobil
Ja	1	1
Nej	2	2

EB74.1 D43a D43b

SPØRGSMÅL D46 TIL D59 ER IKKE MED

**D60** Har du i løbet af de seneste 12 måneder haft problemer med at betale de månedlige regninger?



(VIS KORT - LÆS OP - KUN ÉT SVAR)

(742)

De fleste måneder	1
Enkelte gange	2
Stort set aldrig/Aldrig	3
Ønsker ikke at svare (LÆS IKKE OP)	4

EB74.1 D60

**D61** Hvor vil du placere dig selv på følgende skala, hvor 1 angiver laveste samfundstrin, og 10 angiver højeste samfundstrin?

(VIS KORT - KUN ÉT SVAR)

(743-744)

1 Laveste samfundstrin	1
2	2
3	3
4	4
5	5
6	6
7	7
8	8
9	9
10 Højeste samfundstrin	10
Ønsker ikke at svare (LÆS IKKE OP)	11

EB74.1 D61

**D62** Kan du oplyse mig om følgende ... ?

(VIS KORT MED SKALA - KUN ÉT SVAR PR. LINJE)

(LÆS OP)	Hver dag eller næsten hver dag	2-3 gange om ugen	Ca. en gang om ugen	1-2 gange om måneden	Sjældnere	Aldrig	Har ikke internetadgang (LÆS IKKE OP)

(745)	1	Bruger du internettet hjemmefra	1	2	3	4	5	6	7
(746)	2	Bruger du internettet på din arbejdsplads	1	2	3	4	5	6	7
(747)	3	Bruger du internettet andre steder (skole, universitet, netcafé osv.)	1	2	3	4	5	6	7

EB74.1 D62

# INTERVIEWPROTOKOL

P1	Dato for interview	
(768-769)	(770-771)	
	DAG	MÅNED

EB74.1 P1

P2	PÅBEGYNDT KL.	
(INT.: BRUG TIDINTERVAL 00:00 TIL 24:00)		
(772-773)	(774-775)	
	TIME	MINUTTER

EB74.1 P2

P3	VARIGHED, MINUTTER	
(776-778)		
	MINUTTER	

EB74.1 P3

P4	Antal personer til stede under interviewet inklusive interviewer:	
	(779)	
To (respondent og interviewer)	1	
Tre	2	
Fire	3	
Fem eller flere	4	

EB74.1 P4

P5	Respondentens samarbejdsvillighed:	
	(780)	
Særdeles god	1	
Ret god	2	
Nogenlunde/middel	3	
Dårlig	4	

EB74.1 P5

P6	Lokalitet:
	(Lokale koder)
	(781-782)
	<input type="text"/>
	EB74.1 P6
P7	Geografi:
	(Lokale koder)
	(783-784)
	<input type="text"/>
	EB74.1 P7
P8	Postnummer
	(785-792)
	<input type="text"/>
	EB74.1 P8
P9	Samplingpoint
	(793-800)
	<input type="text"/>
	EB74.1 P9
P10	Interviewernr.
	(801-808)
	<input type="text"/>
	EB74.1 P10
P11	BLANK
	(809-816)
	<input type="text"/>
	--
	STILLES KUN i LU, BE, ES, FI, EE, LV, MT, TR OG MK
P13	
	(817)
	1


2  
3

EB74.1 P13
------------