

EUROBAROMETR 74

VEŘEJNÉ MÍNĚNÍ V ZEMÍCH EVROPSKÉ UNIE

Podzim 2010

Národní zpráva

ČESKÁ REPUBLIKA

28. 2. 2011

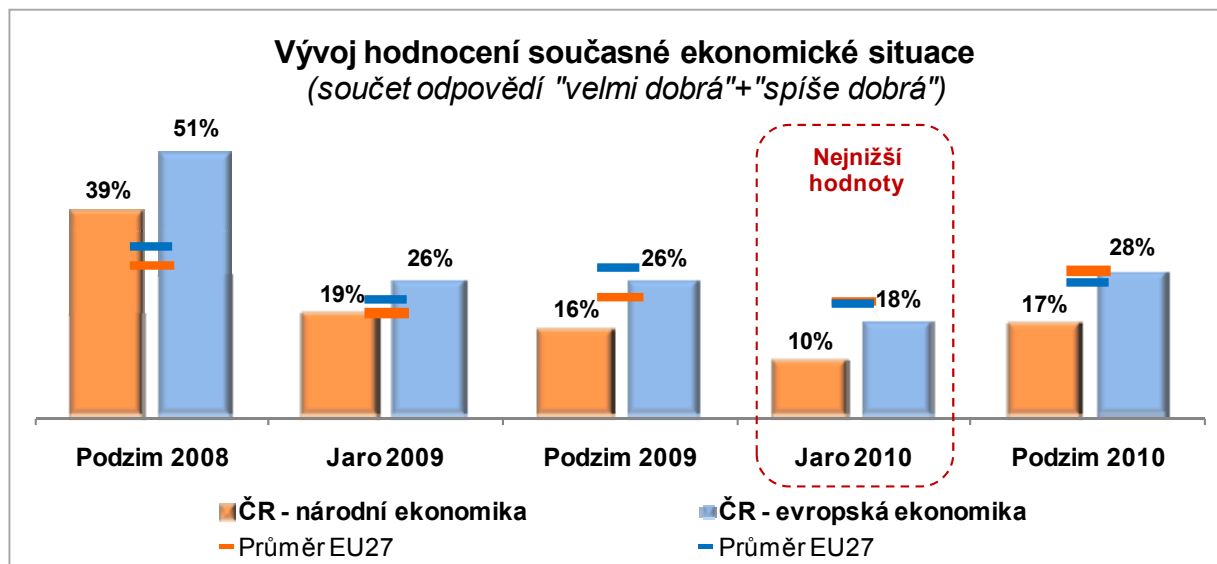
Zastoupení Evropské komise v České republice

➤ Pozadí výzkumu

- **Eurobarometr shromažďuje názory o národních i evropských záležitostech** v členských a kandidátských zemích Evropské unie a dvakrát ročně je zveřejňuje formou národních zpráv.
- Výzkum veřejného mínění, na jehož základě byla zpráva EB 74 zpracována, se uskutečnil mezi **1 024 občany České republiky od 12. do 25. listopadu 2010.**
- Názory české veřejnosti jsou porovnávány s výsledky předchozích vln Eurobarometru, s výsledky za jednotlivé země a také s průměrnými hodnotami ve 27 členských státech EU, „starých“ členských zemích EU 15 a „nových“ členských zemích NČZ 12.

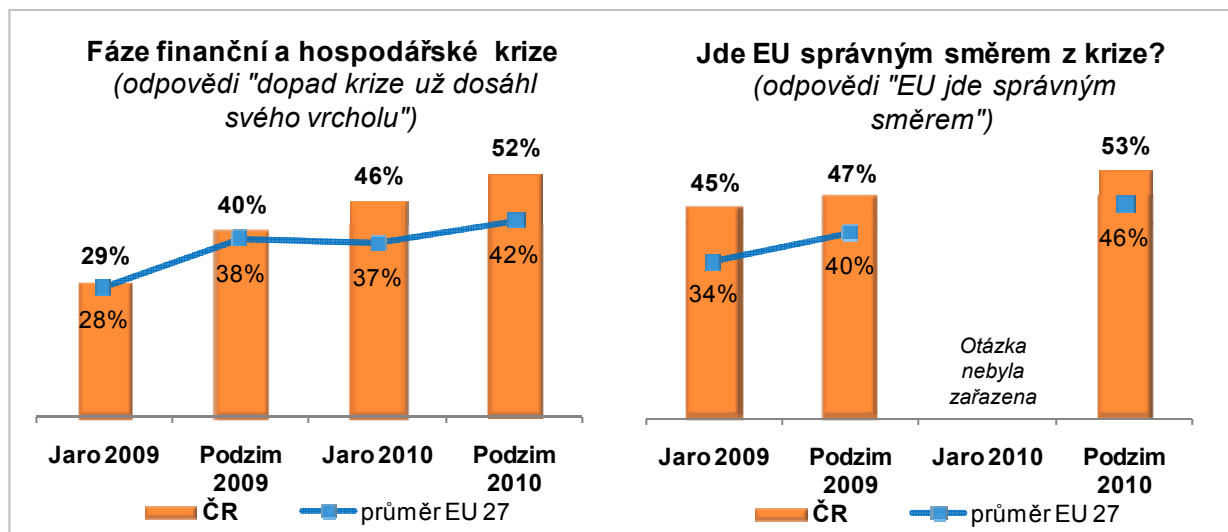
➤ Vnímání národní a evropské ekonomiky

- Stav evropské ekonomiky je vnímán lépe než stav národní ekonomiky, i když situace obou ekonomik je hodnocena spíše špatně.
- Oproti průměru EU 27 je národní (tj. česká) ekonomika vnímána hůře, evropské hospodářství Češi hodnotí stejně jako občané EU 27.
- Vnímání ekonomické situace se stále zlepšuje.



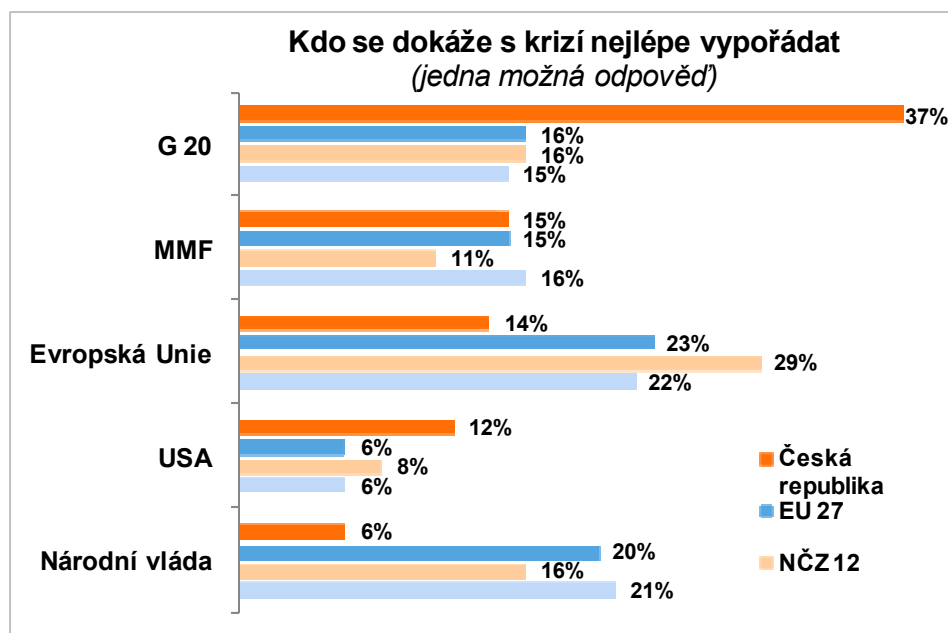
➤ Je krize již za námi?

- Podle 52 % Čechů je vrchol krize již za námi – sledujeme postupně sílící přesvědčení.
- V rámci Evropy jsme spíše optimisty (stejně jako nové členské země obecně).
- Zároveň stále stoupá přesvědčení, že EU jde správným směrem.



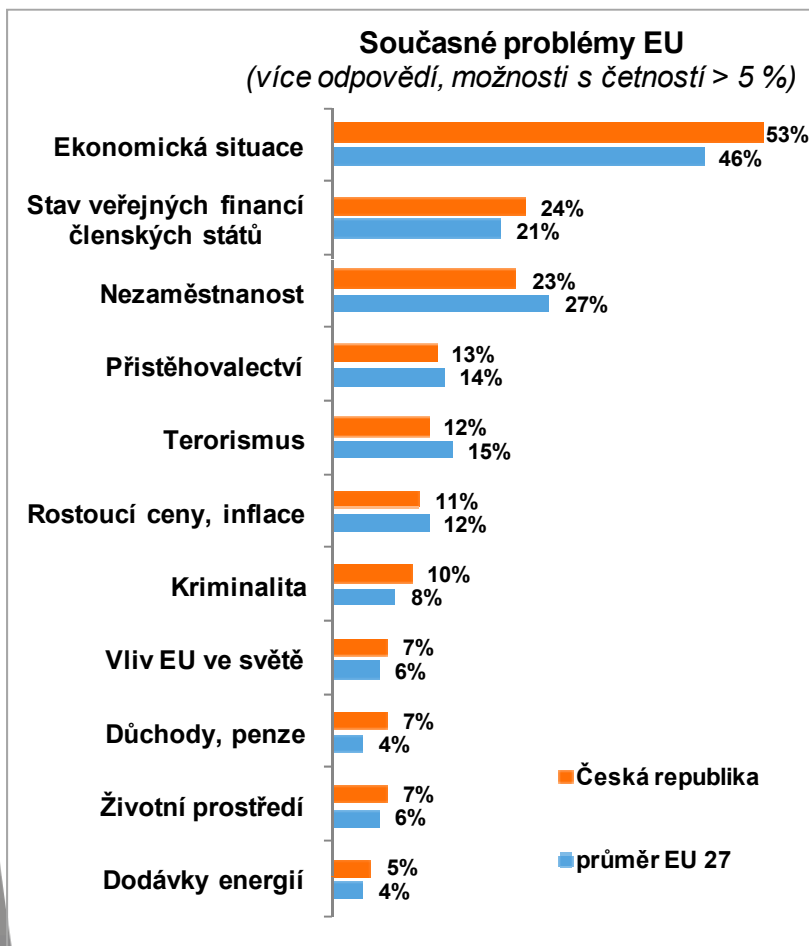
➤ Kdo se dokáže se světovou krizí vypořádat

- Nejefektivnější v řešení krize jsou pro Čechy země G 20 (nejvíce z celé EU 27).
- Evropská unie je efektivní podle 14 % populace ČR.
- Nejméně efektivní je národní vláda (nejméně z celé EU 27).



Čím „globálnější“ instituce, tím větší důvěra české populace vzhledem k řešení světové krize.

➤ Evropské problémy



- **1. místo:** ekonomická situace (53 %)
- **2.-3. místo:** stav veřejných financí (24 %), nezaměstnanost (23 %)

▪ Na rozdíl od národní úrovně také přistěhovalectví (v EU 13 %, v ČR jen 2 %, i když např. v UK 27 %) a terorismus (v EU 12 %, v ČR jen 1 %, i když např. v DE 27 %).

▪ Zajímavý aspekt u důchodů – projekce národního problému do potíží EU (3. nejvyšší podíl).

➤ Řešení problémů

▪ Ekonomická situace:

- ✓ 33 % zjednodušit zakládání podniků (*podnikatelé, vysokoškoláci...*)
- ✓ 30 % restrukturalizace problém. odvětví (*manuálně pracující...*)
- ✓ 32 % využívat „zelené“ energetiky (*mladí, studenti, manažeři...*)

▪ Nezaměstnanost:

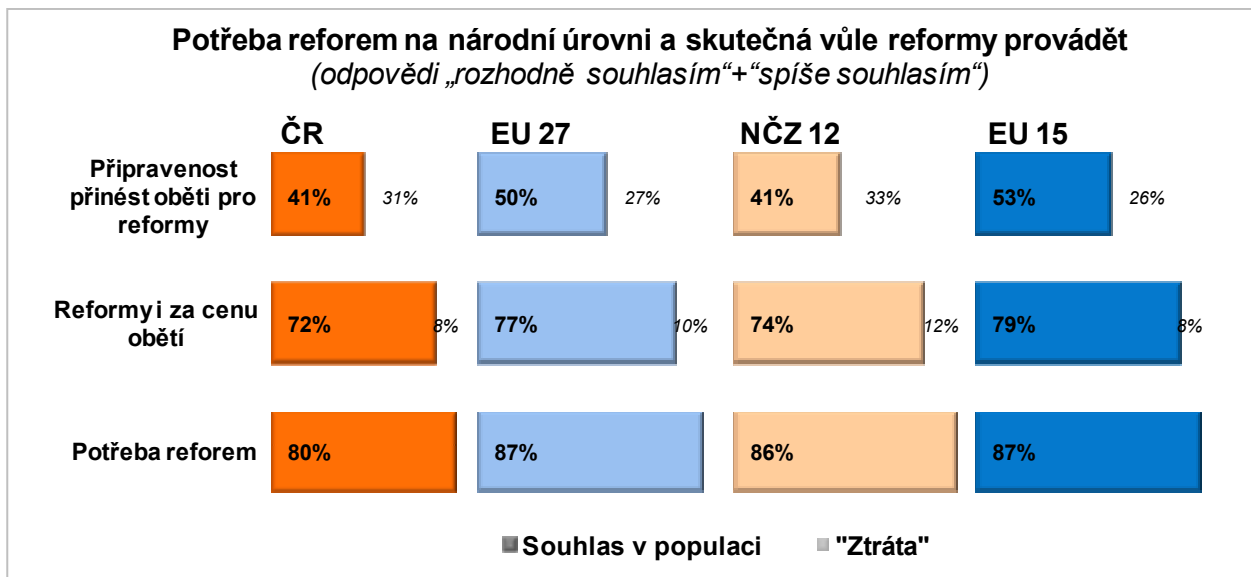
- ✓ 41 % rekvalifikace (*manuálně pracující...*)
- ✓ 38 % celoživotní vzdělávání (*podnikatelé, vysokoškoláci...*)

▪ Ochrana proti chudobě:

- ✓ 50 % sociální ochrana (*NČZ 12*)
- ✓ 24 % podpora zaměstnanosti (*EU 15 a především EU 6*)

➤ Nutnost reforem

- Potřeba reforem je silná v ČR i v ostatních zemích EU 27
- Lidé si uvědomují, že k reformám pro budoucnost je potřeba přinést oběti v současnosti
- Daleko menší podíl osob je však připraven tyto oběti přinést.
 - Větší připravenost vykazují lidé s vyšším socioekonomickým statusem (a také obyvatelé EU 15)



➤ Evropské reformy

▪ Nutnost snižovat deficit národních ekonomik

- (souhlas 74 %, ale jen 47 %, pokud by deficit přinesl nová pracovní místa)

▪ Posílení role EU při regulaci finančních služeb

▪ Kontrola aktivit nejdůležitějších finančních skupin

▪ Koordinace hospodářských politik mezi zeměmi EU

Podpora cca
70 % Čechů

▪ EU má v rámci světové ekonomiky dostatečný vliv a nástroje k obraně vlastních ekonomických zájmů (souhlas 63 % populace)

Role EU

▪ Regulace, kontrola, dohled na mezinárodní úrovni – **ANO**

▪ Zasahování do národních ekonomik (daně, důchody...) – **NE**

➤ Dotazy k národní zprávě EUROBAROMETR 74

- V případě dotazů ohledně národní zprávy se prosím obračejte na Zastoupení Evropské komise v České republice na adresu comm-rep-cz@ec.europa.eu.

DĚKUJI ZA POZORNOST!