

EUROBAROMETR 74

VEŘEJNÉ MÍNĚNÍ V ZEMÍCH EVROPSKÉ UNIE

PODZIM 2010

NÁRODNÍ ZPRÁVA

ČESKÁ REPUBLIKA

Tento výzkum byl zadán a koordinován Generálním ředitelstvím pro komunikaci.

Tato zpráva byla zpracována pro Zastoupení Evropské komise v České republice.

Dokument nereprezentuje stanoviska Evropské komise. Názory a interpretace v něm obsažené reprezentují výhradně pohled autora.

Obsah

1. VNÍMÁNÍ EKONOMICKÉ SITUACE V ČR A EU	3
Národní ekonomika	3
Evropská ekonomika.....	4
2. DŮVĚRA V INSTITUCE	5
3. KRIZE V EVROPSKÉ UNII	7
Aktuální fáze krize	7
Problémy EU a jejich řešení	8
4. POTŘEBA A VNÍMÁNÍ REFORM	10
Reformy v ČR.....	10
Evropské reformy	12
TECHNICKÉ SPECIFIKACE.....	13
DOTAZNÍK.....	15

1. Vnímání ekonomické situace v ČR a EU

Národní ekonomika

Stejně jako v minulých letech, i v rámci podzimního šetření Eurobarometr byl zkoumán názor veřejnosti v jednotlivých evropských zemích na stav národní a evropské ekonomiky. **V České republice není stav národní ekonomiky vnímán pozitivně, i když se situace postupně zlepšuje.** I přes úsporné balíčky a škrty ve státním rozpočtu, které česká vláda prosadila, má jen 17 % české veřejnosti za to, že situace národní ekonomiky je dobrá. Nejedná se o velký podíl, ale je patrné zlepšení oproti jaru 2010, kdy národní ekonomiku hodnotilo kladně jen 10 %.

Častěji je národní ekonomika negativně vnímána staršími lidmi a osobami s nižším vzděláním. Jedná se o osoby, které se samy řadí spíše k nižší příjmové třídě, nebo o nezaměstnané. Ti totiž současnou situaci vnímají nejcitlivěji – mají pocit, že škrty ve státním rozpočtu zmenšují jejich sociální jistoty. Nespokojenost s vlastním životem promítají i do vnímání ostatních zkoumaných oblastí – jsou skeptičtí vůči současnému stavu i vývoji ekonomiky a mají za to, že se Evropa ani ČR neubírají správným směrem. Na druhé straně sledujeme, že lidé spíše mladší (studenti) a lidé s vyšším vzděláním a dobře finančně zajištění vnímají situaci lépe než ostatní. Vzhledem k tomu, že jsou častěji se svým životem spokojeni, promítá se jejich pozitivní vnímání i do hodnocení ostatních zkoumaných aspektů. Více věří jak národní, tak evropské ekonomice, důvěřují více euru apod. **Vnímání národní i evropské ekonomiky se z pohledu populace ČR odvíjí od toho, jak velká část veřejnosti je celkově spokojena se svým vlastním životem.** S nárůstem počtů osob, které budou finančně zajištěné a obecně budou jejich očekávání do budoucna lepší, můžeme očekávat nárůst spokojenosti se všemi zkoumanými jevy.

Ve srovnání s ostatními zeměmi EU 27 jsou Češi ohledně národní ekonomiky mírně skeptičtější než ostatní. Evropané sice v průměru vnímají stav své národní ekonomiky rovněž jako špatný (poměr 30 : 70), ale podíl pozitivních odpovědí je oproti ČR téměř dvojnásobný. Tradičně nejlépe hodnotí své národní ekonomiky státy Beneluxu a Skandinávie. Velmi špatně jsou na tom podle mínění veřejnosti ekonomiky států, na které krize dopadla nejvíce – Řecka, Irska a také Španělska.

V návaznosti na tuto otázku bylo také zjišťováno, které problémy České republiky jsou vnímány jako nejzásadnější. **Jako nejproblematictější vnímá veřejnost ekonomickou situaci a nezaměstnanost** (shodně 42 % osob). V tomto ohledu se česká populace neodlišuje od průměrného hodnocení EU 27. Přesto zde existují rozdíly – obyvatelé zemí, kde je národní ekonomika vnímána hůře, jmenují primárně zmíněné dva problémy. Ti, kteří svou národní ekonomiku vnímají lépe, častěji jmenují také zdravotnictví nebo růst cen a inflaci.

Mezi jmenovanými problémy v ČR se objevily také důchody. Jako problém, kterému Česká republika v současné době čelí, jej jmenuje 18 % veřejnosti. I když je to v ČR v pořadí až 5. nejčastěji jmenovaný problém, **v evropském kontextu se jedná o jeden z nejvyšších podílů** – větší obavy z problémů spojených s důchody pociťují jen Belgičané a Slovinci. Souvislost můžeme hledat opět v mediálně často diskutované důchodové reformě, která na Čechy čeká v následujících letech.

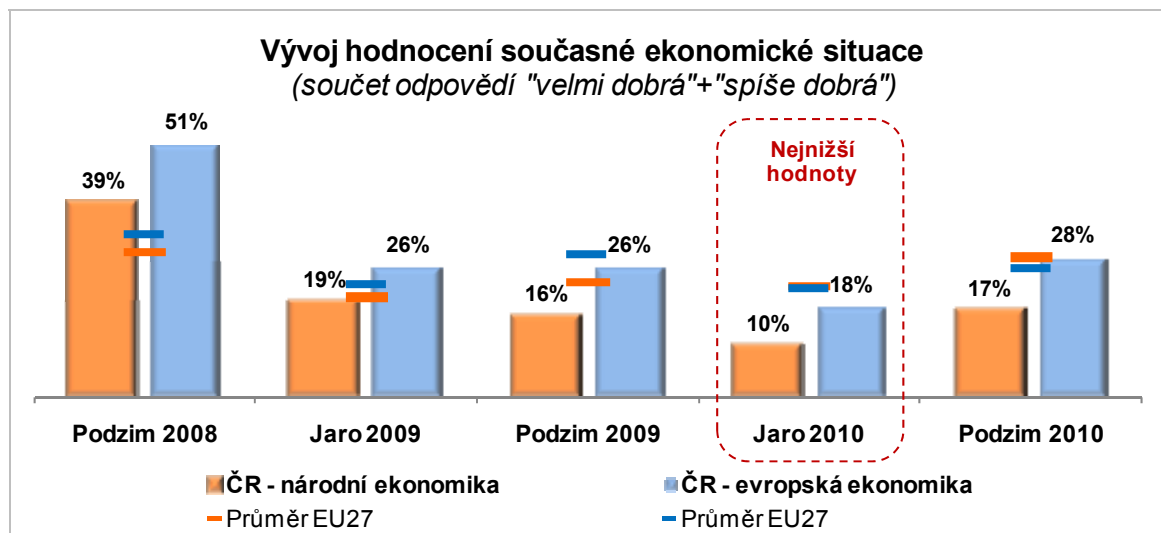
Výhled do budoucna není podle české veřejnosti příliš dobrý. Zlepšení situace národní ekonomiky očekává jen 17 % osob, zhoršení se obává dvojnásobek (39 %). V tomto ohledu jsou Češi velkými pesimisty, horší očekávání mají jen obyvatelé zemí, kde jsou dopady krize nejviditelnější (Řecko, Irsko, Portugalsko...).

Evropská ekonomika

Evropská ekonomika je českou veřejností hodnocena lépe než ekonomika národní. Její stav hodnotí jako dobrý 3 z 10 obyvatel České republiky. Ve srovnání s ostatními zeměmi se jedná o průměrnou hodnotu. Češi se v tomto ohledu vymykají z pravidla, že nové členské země hodnotí evropskou ekonomiku daleko lépe než země EU 15. U některých z nových členských zemí dokonce registrujeme převahu podílu odpovědí „dobrá“ nad odpověďmi „špatná“ (pobaltské státy, Polsko, Bulharsko, Rumunsko).

Češi tedy věří evropské ekonomice více než ekonomice národní, přičemž jejich hodnocení se blíží spíše názoru obyvatel zemí EU 15, kteří zaujímají k ekonomice EU pesimističtější postoje než obyvatelé nových členských zemí. To je nejspíše dáno tím, že obyvatelé NČZ 12 hodnotí své národní ekonomiky spíše špatně, takže evropské hospodářství se jim proti tomu jeví jako relativně dobře fungující.

Diferenciace hodnocení stavu evropské ekonomiky v rámci české populace je obdobná jako u hodnocení ekonomiky národní. Současný stav hodnotí lépe lidé s vyšším socioekonomickým statusem, kteří jsou zároveň optimističtější ve výhledu do budoucna. Naopak lidé s nižším socioekonomickým statusem vyjadřují častěji negativní názory, a to jak na současný stav evropského hospodářství, tak na jeho další vývoj. **Obecně můžeme říci, že Češi do budoucna věří více ekonomice evropské než národní,** i když ani výhled ekonomiky EU není příliš dobrý. Ve zlepšení věří 18 %, kdežto zhoršení se obává 26 %.



Graf ukazuje vývoj hodnocení národní i evropské ekonomiky v České republice a pro srovnání i průměr hodnocení za všechny země EU 27. Zřetelně se zde profilují změny, ke kterým v průběhu času dochází, i rozdílné vnímání stavu národní a evropské ekonomiky.

Dlouhodobě je stav evropské ekonomiky hodnocen lépe než stav ekonomiky národní, a to i v průměru EU 27. K velmi výraznému snížení hodnocení „dobrá“ u obou ekonomik došlo na přelomu let 2008/2009 a dále k mírnému poklesu až k minimu na jaře 2010 (počátek řecké krize). **V současné době se ale zdá, že se hodnocení národní i evropské ekonomiky zlepšuje.** Především u hodnocení evropské ekonomiky Češi překonávají průměr EU 27, i když jen o několik procentních bodů.

Je vidět, že ekonomická krize byla Evropou vnímána dříve než ČR, ale názory na stav ekonomik nebyly v evropském průměru tak negativní jako v naší zemi. Jak v ČR, tak v EU ale již dochází ke zlepšování situace.

2. Důvěra v instituce

Do šetření Eurobarometr byly opět zařazeny také otázky na důvěryhodnost národních a nadnárodních institucí, které by se řešením krize měly nebo mohly zabývat. Důvěra v instituce byla zkoumána bez dalších návazností na konkrétní témata. Z výzkumu vyplynulo, že **Češi své vládě ani parlamentu nedůvěřují. Daleko větší důvěru má v současné době Evropská unie.**

Důvěra v parlament je mezi českou veřejností tradičně velmi nízká. V současné vlně šetření projevuje Poslanecké sněmovně Parlamentu ČR důvěru jen 17 % osob, naopak 80 % české veřejnosti tvrdí, že parlamentu nedůvěřuje. Oproti minulým šetřením sledujeme mírné zvýšení důvěry (o 5 procentních bodů), důvěra v tuto instituci se tak vrací k hodnotám z jara 2009. **Důvěra v národní vládu není v současné době o mnoho vyšší – důvěřuje jí 26 % obyvatel ČR.** Nicméně v případě vlády sledujeme postupný pokles důvěry. Důvěra vládě J. Fischera, která vedla zemi po pádu vlády M. Topolánka od května 2009 do července 2010, byla velmi vysoká, ale po řádných volbách, ve kterých zvítězila středo-pravicová koalice, pozorujeme pokles důvěry z 37 % (podzim 2009) až k hodnotám z okolo 26 %, tedy jakémusi standardu. Evropské unii věří daleko více osob. **Zatímco národním institucím lidé nevěří, u EU je to naopak – většina (50 %) osob Unii důvěřuje.**

Větší důvěru k těmto institucím mají spíše příznivci pravice a také lidé s vyšším socioekonomickým statutem, podnikatelé a studenti. Tito lidé, kteří nemají větší finanční problémy a záleží jim především na reformách, svobodném pohybu a podnikání, projevují obecně vyšší důvěru jak v národní, tak v nadnárodní instituce. Naopak menší důvěru v národní i nadnárodní instituce vykazují voliči levice, lidé s nižšími příjmy nebo nezaměstnaní.

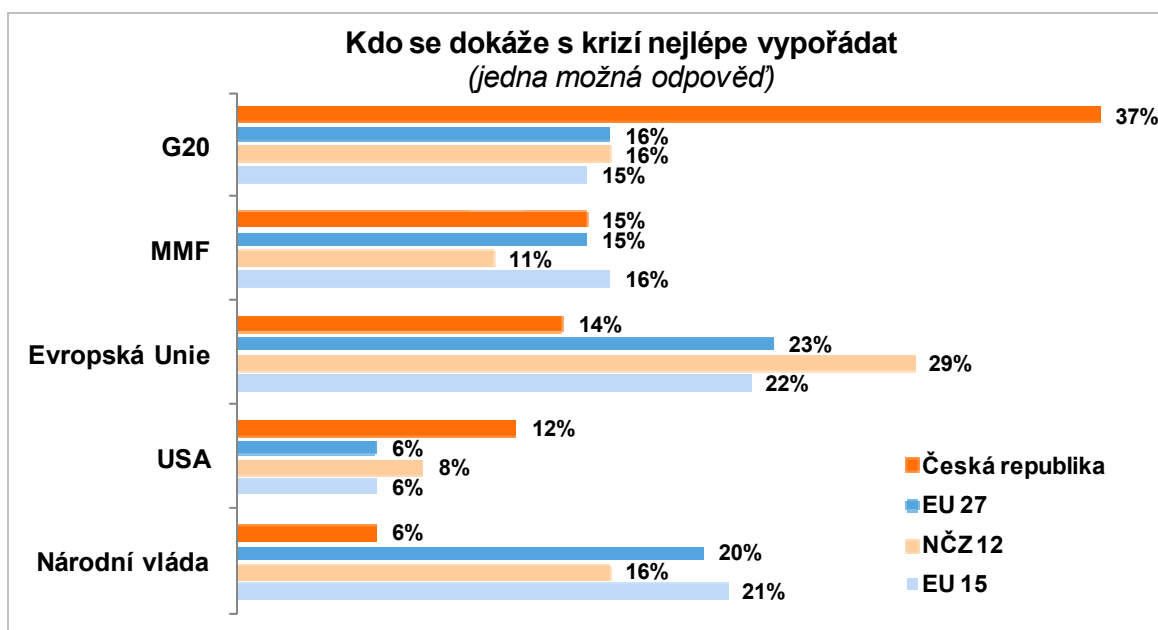
Ze srovnání všech zemí EU 27 vyplývá, že nové členské země (včetně ČR) důvěřují daleko více institucím nadnárodním a především EU (poměr 65 : 35 ve prospěch důvěry) než institucím národním (v případě národní vlády je poměr opačný, 30 : 70).

I když národní instituce mají nižší důvěru než EU, existují oblasti, které by česká populace řešila raději na úrovni národní než evropské. Jedna z otázek si kladla za cíl zjistit, zda by dle názoru občanů měly být určité problémy řešeny národními institucemi či Evropskou unií. **Národní instituce mají důvěru především v rozhodování o daních, důchodech a vzdělávání.** Zvláště v případě daní je česká veřejnost velmi silně přesvědčena o tom, že by je měl řešit národní stát a nikoliv EU. Naopak EU by se měla zabývat obranou, bojem s kriminalitou (a terorismem) a ochranou životního prostředí. V tomto směru se naše země nijak neodlišuje od evropského modelu, v podstatě všechny zkoumané aspekty jsou obyvateli zemí EU 27 vnímány podobně.

Zdá se tedy, že národní instituce nemají důvěru částečně kvůli aférám (ať již virtuálním či skutečným), korupci a dlouhým diskuzím nad podobami reformu. Co se ovšem týká rozhodování o těch oblastech, které jsou občanům nejbližší, věří Češi národním institucím více než těm evropským. Důvodem může být i vnímání Evropy našimi občany – „EU nám nerozumí“, její instituce jsou příliš daleko a o otázkách s národními specifiky by rozhodovat neměla.

Kromě obecné důvěry k jednotlivým institucím byla také zkoumána otázka, kdo podle veřejnosti zemí EU dokáže nejlépe řešit finanční a hospodářskou krizi. V tomto směru se potvrdilo velmi překvapivé zjištění z minulých šetření Eurobarometr, kdy **Češi naprosto ojedinele skládají své naděje do seskupení G20 (19 ekonomicky nejsilnějších zemí světa a EU). Na druhém, resp. třetím místě se umístil Mezinárodní měnový fond (MMF) a Evropská unie (15 %, resp. 14 %).**

Česká veřejnost drží ještě jedno prvenství. **Ze všech zemí EU 27 má nejnižší důvěru v to, že jejich národní vláda se s krizí dovede vypořádat.** To, že se s krizí dovede nejlépe vypořádat česká vláda, si myslí jen 6 % osob, což je více než třikrát méně než průměr EU 27.



I když tedy mají Češi v Evropskou unii obecně důvěru, její potenciál vypořádat se s finanční a hospodářskou krizí obyvateli příliš vnímán není. Ve skupině zemí G20 vidí především silný ekonomický potenciál a je možné, že zde hraje roli fakt, že v G20 jsou i země, o kterých média v souvislosti s krizí příliš nemluví (např. Čína, Kanada, Rusko, USA...). Evropská unie se sice dokázala vypořádat s krizí v Řecku nebo aktuálně v termínu sběru dat v Portugalsku a Irsku, ale všeobecná podpora záchranných balíčků v zemích EU není – naopak, ozývají se hlasy, že EU svými opatřeními sama sobě spíše škodí.

Nové členské země důvěřují Unii daleko více než země EU15 (s výjimkou Řecka a Irska). Češi jsou v tomto ohledu ale ještě skeptičtější. Řešení světové krize leží podle nich především v organizacích, které řeší problematiku na úrovni ještě vyšší než je Evropa. **Obecně vzato, čím „globálnější“ je instituce, tím vyšší důvěru ohledně řešení krize u české veřejnosti má.**

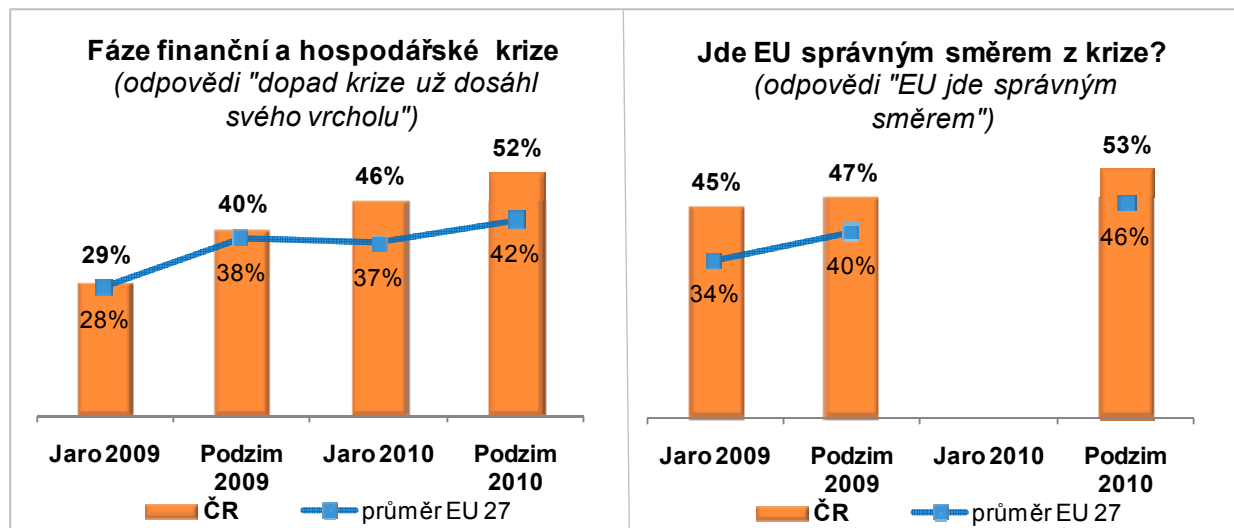
K dispozici máme srovnání dat od podzimu 2009. Časová řada ukazuje, že **nedochází k zásadním posunům ve vnímání schopnosti jednotlivých institucí.** Vláda má ohledně řešení krize tradičně velmi nízkou důvěru (jednu z nejnižších v Evropě) a naopak důvěra v G20 je stabilně velmi vysoká.

Vysoká nedůvěra vůči národní vládě ohledně řešení finanční a hospodářské krize mezi Čechy není dána primárně obecně nedůvěrou k vládě (i když ta je jistě také jedním z určujících faktorů), ale spíše tím, že vláda by se podle nich měla zabývat spíše domácími problémy a řešit aktuální otázky české země. Veřejnost si uvědomuje, jak malou roli může hrát česká vláda v řešení globální krize.

3. Krize v Evropské Unii

Aktuální fáze krize

Jak bylo možné vidět již z předchozích otázek, finanční a hospodářská krize se promítla do hodnocení situace národní i evropské ekonomiky. Lidé ve všech zemích EU od jara 2009 věřili národnímu hospodářství stále méně a stejně tomu bylo i s důvěrou v hospodářství celé Evropské unie. **V současnosti je krize vnímána sice stále výrazně, ale dochází k postupnému zlepšování situace.**



Z výše uvedených grafů je vidět, že evropská i česká veřejnost se domnívá, že vrchol krize ve světě a také v Evropě již nastal a postupně by mělo docházet ke zlepšování situace. **O tom, že krize již dosáhla svého vrcholu, je v současné době přesvědčena nadpoloviční většina (52 %) obyvatel ČR.** Od jara 2009 přesvědčení o kulminaci krize stále stoupá. Ještě na jaře 2010 bylo v ČR většinové mínění nakloněno spíše názoru, že to nejhorší teprve přijde. V listopadu stejného roku si ale již většina lidí myslí, že nejhorší fáze krize je již za nimi. Graf také ukazuje rozdíly mezi Českou republikou a průměrem EU 27. **Poněkud překvapivě jsou Češi ohledně vnímání světové krize optimističtější než evropský průměr.** Platí přitom opět pravidlo, že obyvatelé NČZ 12 jsou vůči fázi krize optimističtější než lidé ze zemí EU 15.

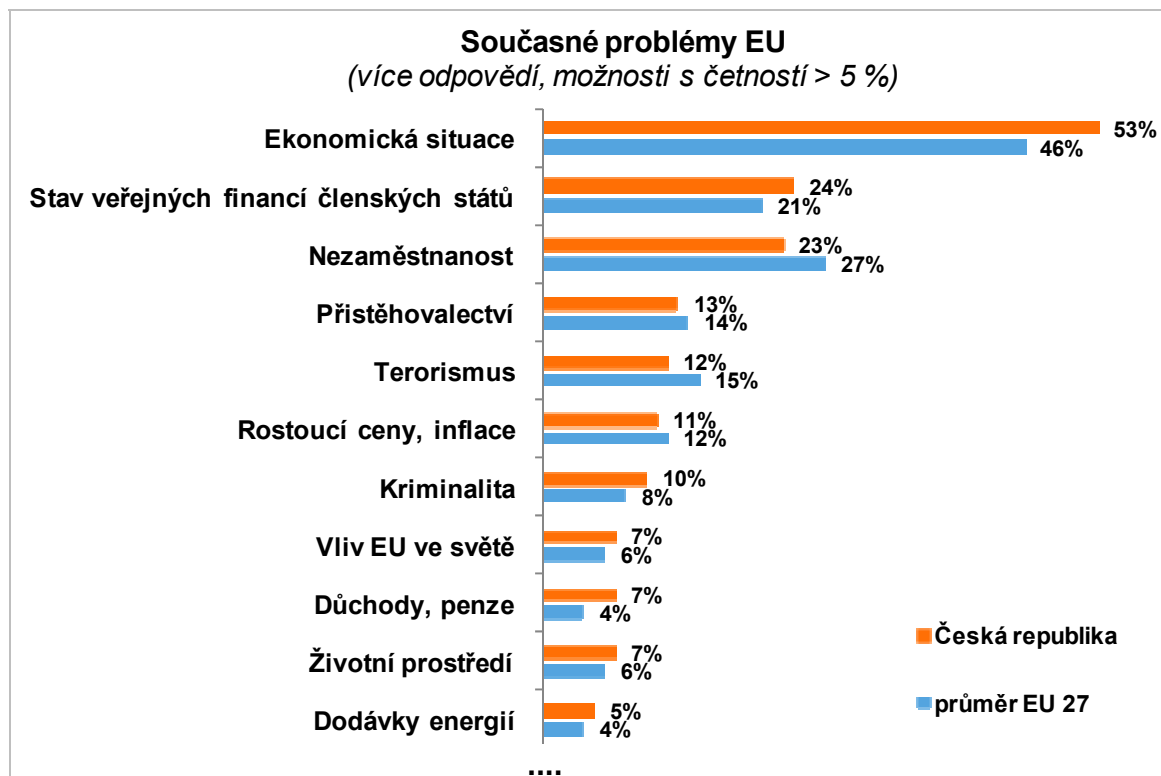
Obdobné zjištění připomíná i druhý zařazený graf. Znázorňuje vývoj přesvědčení české veřejnosti, že Evropská unie se ubírá správným směrem. V průběhu času je toto přesvědčení stále silnější, **v současné době má celkem 53 % osob za to, že EU se ubírá správným směrem.** Stejně jako u vnímání vrcholu krize, obyvatelé nových členských zemí častěji než lidé z EU 15 zastávají názor, že se EU z krize dostává správným způsobem.

Na první pohled se zdá toto přesvědčení nekonzistentní s předchozí nízkou důvěrou v to, že se Evropská unie dokáže nejlépe vypořádat se světovou finanční a hospodářskou krizí. Nicméně při bližším pohledu si musíme uvědomit, že předchozí otázka nebyla specifikována jako řešení krize v EU, ale obecně. Zřejmě proto Češi častěji jmenovali globální instituce, u nichž předpokládají větší vliv na světovou ekonomickou krizi.

Optimističtější naladění jsou opět především lidé s vyšším socioekonomickým postavením (tedy vyššími příjmy, vyšším vzděláním, využívající internet ...) a také možná poněkud bezstarostnější studenti. Na tyto skupiny osob doléhá krize nejméně, nejsou v takové míře zasaženi úspornými opatřeními a také předpokládáme, že jsou lépe informováni o problematice evropské (i světové) ekonomiky.

Problémy EU a jejich řešení

I když se ukazuje, že se situace v poslední době zlepšuje, stále se Evropská unie potýká s mnoha problémy. Respondenti měli jmenovat dva nejdůležitější problémy, kterým v současné době EU čelí. Není překvapivým zjištěním, že **podle většiny Čechů se Unie potýká především s ekonomickou situací obecně. Na dalších místech se umístily problematické stavy financí jednotlivých členských států a také nezaměstnanost.**



Ekonomická situace Evropské unie tíží více obyvatele zemí „staré Evropy“, česká veřejnost je tedy výjimkou z pravidla. Jako jeden ze dvou nejdůležitějších problémů ji jmenuje více než polovina (53 %) osob, což je více než evropský průměr. Tuto možnost jmenují častěji příznivci levice a lidé s nižšími příjmy. Tyto osoby se obávají především ztráty sociálních jistot, kterou spojují se snižováním státních výdajů v sociální sféře. Zároveň se ale také častěji jedná o podnikatele. Česká republika je závislá na exportu do zahraničí (zvl. do Německa) a špatná ekonomická situace v EU komplikuje podnikatelům možnosti vývozu.

- Jedním z řešení tohoto problému je bezesporu rozvoj průmyslu a možností podnikání. Při řešení tohoto problému je česká veřejnost rozdělena na 3 stejné části, není zde výrazná převaha jednoho opatření. Preference závisí na současné pracovní i životní situaci osob. Třetina (33 %) by si přála **změnit pravidla, aby bylo snadnější založit a provozovat podnik**. Toto opatření podporují zvláště současní podnikatelé a také osoby s vyšším vzděláním. Dalších 30 % má za to, že nejlepší je **restrukturalizovat odvětví, která mají potíže**. Toto opatření podporují častěji lidé s nižším vzděláním a také osoby vykonávající manuální zaměstnání. Poslední třetina (32 %) preferuje **maximálně využít příležitosti zelené ekonomiky** (tedy obnovitelné zdroje apod.). Toto opatření preferují mladší osoby, studenti a také manažeři společností.

Stav veřejných financí členských států je problém podle čtvrtiny (24 %) české populace. Stejně jako u předchozího problému, i zde je vidět, že toto riziko znepokojuje především obyvatele zemí EU 15 (22 %). Staré členské země (a především ty bohatší z EU 6) vidí v nevyrovnaných státních financích ostatních zemí rizika pro své vlastní ekonomiky. V případě dalších záchranných balíčků by tyto země také ze svého rozpočtu přispívaly

nejvíce. V tomto ohledu se Češi řadí spíše k této skupině než k NČZ 12, které projevují obavy menší (17 %). Důvod, proč Češi reflektují tento problém častěji než ostatní nové členské státy, může spočívat v negativním příkladu některých zemí (Řecko) a s tím souvisejícím akcentem poslední volební kampaně. Úspěšné strany varovaly před zvyšováním schodku veřejných financí. Tento výklad podporuje i zjištění, že relativně větší obavy pociťují voliči pravice, lidé s vyšším vzděláním a podnikatelé, což jsou potenciální voliči stran, které tento argument využívaly.

Nezaměstnanost v rámci EU uvedlo jako jeden ze dvou hlavních problémů v rámci EU 23 % české populace. Více se jí obávají lidé s nižším vzděláním a také manuální pracovníci, rozdíly mezi skupinami ale nejsou nijak významné, problém nezaměstnanosti trápí všechny sociodemografické skupiny přibližně stejně. Nezaměstnanosti se obávají spíše obyvatelé zemí EU 15 než nových členských zemí. Největší obavy mají obyvatelé krizí nejvíce postižených států, jako je Řecko, Irsko, Portugalsko nebo Španělsko. V tomto ohledu jsou Češi podobnější obyvatelům NČZ 12.

- Řešení problému nezaměstnanosti vidí Češi (stejně jako většina Evropanů) především ve dvou směrech. 41 % české veřejnosti by uvítalo **možnost přizpůsobit se novým pracovním podmínkám** a potenciálním změnám v kariéře. Jen nepatrně méně lidí (38 %) by chtělo **podporovat systém „celoživotního vzdělávání“**. Země EU 15 ve větší míře podporují druhou možnost (vzdělávání), zatímco obyvatelé nových členských zemí podporují častěji možnost rekvalifikací. V tomto směru je ČR podobnější spíše skupině NČZ 12.
- V případě dlouhodobé nezaměstnanosti hrozí riziko chudoby. V tomto ohledu je polovina (50 %) české veřejnosti přesvědčena o tom, že nejdůležitější je **zajistit udržitelnost sociální ochrany, důchodových systémů a zdravotní péče**. Tento názor převládá v zemích NČZ 12, ve kterých v myšlení lidí přetrvává model sociálního státu, kdy by se o osoby ohrožené chudobou měl starat především stát formou dávek a příspěvků. Na druhé straně, země EU 15 preferují opačný trend – **poskytovat takovým osobám příležitosti ke vzdělávání, odborné přípravě a zaměstnání**. V ČR tento názor jako nejdůležitější opatření uvádí 24 % osob. Je tedy vidět, že na rozdíl od zemí EU 15 (a především EU 6) postkomunistické země nepreferují cestu z chudoby pomocí vzdělávání a odborné přípravy, ale spíše systémem dávek a sociální ochrany. Řešení chudoby vzděláváním a nabídkou zaměstnání v ČR preferují spíše mladší lidé (zejména studenti) a manažeři. Častěji se také jedná o samotné nezaměstnané, které zřejmě motivuje možnost sehnat práci.

Na 4. místě se mezi dvěma největšími problémy Evropské unie objevuje přistěhovalectví. Je zřejmé, že problém jmenují častěji vyspělé země, které mají s přistěhovalci vlastní negativní zkušenosti (Velká Británie, Francie, Belgie, Dánsko...), ale dokonce i v případě ČR tento problém jmenuje 13 % osob. Češi si tedy uvědomují, že i když pro ČR samotnou není přistěhovalectví téměř žádný problém (jmenují ho jen 2 %, oproti např. 27 % ve Velké Británii), pro Evropskou unii jako celek to problém představuje.

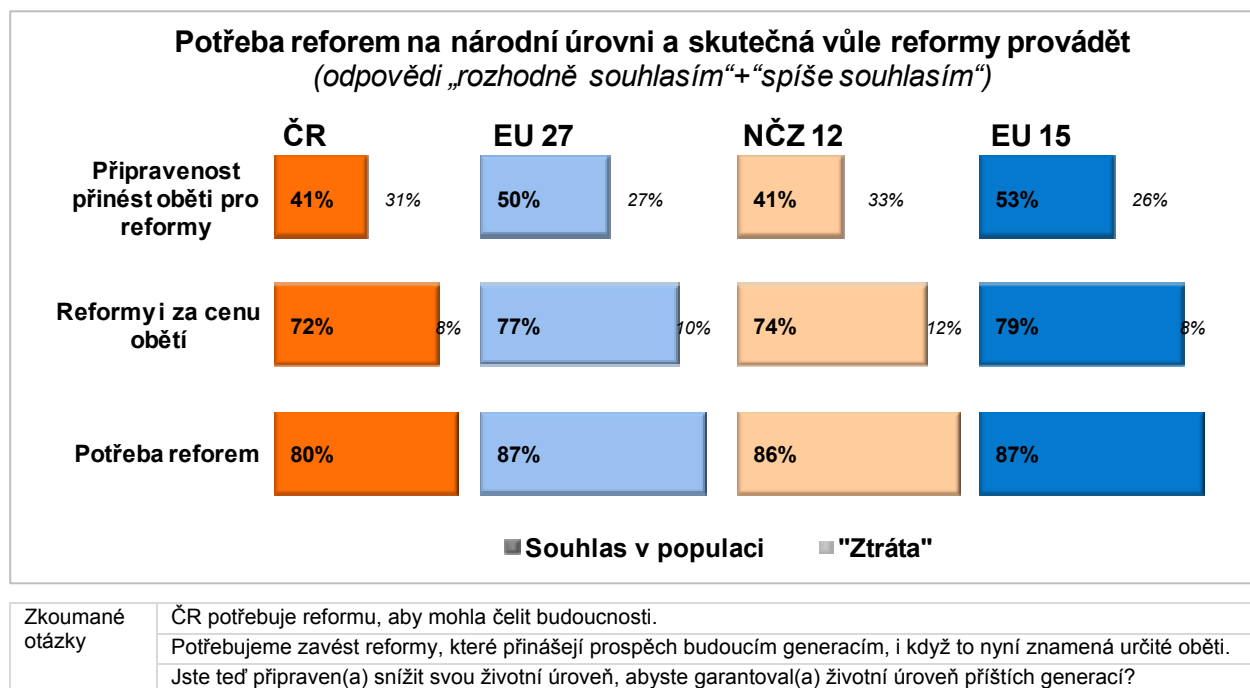
Obdobný podíl Čechů (12 %) jmenuje jako problém EU terorismus. Opět, jako u přistěhovalectví, není tento problém vůbec vnímán jako problém pro ČR (uvádí ho jen 1 %, na rozdíl např. od Německa – 16 %), ale v rámci většího celku EU, kam patří i země angažující se v neklidných oblastech a zároveň s početnými rizikově vnímanými menšinami, mají Češi za to, že terorismus může Evropskou unii ohrozit.

Mezi další problémy EU patří podle Čechů rostoucí ceny a inflace (11 %) a kriminalita (10 %). V tomto směru se ČR nijak zásadně neodlišuje od průměru EU 27. Kriminalita je přitom hůře vnímána obyvateli zemí EU 15, zatímco rostoucí ceny veřejností NČZ 12.

4. Potřeba a vnímání reforem

Reformy v ČR

V rámci řešení finanční a hospodářské krize je nutné přistoupit k reformám. Jeden z bloků otázek zkoumal, nakolik obyvatelé zemí Evropské unie vnímají potřebu těchto reforem ve vlastních zemích a jak jsou ve skutečnosti ochotni tyto reformy akceptovat. Interpretace otázek přinesla zjištění, že **obyvatelé EU 27 silně cítí ve svých vlastních zemích potřebu reforem a uvědomují si, že bude nutné přinést jisté oběti, např. uskomnit se. Zároveň však velká část obyvatelstva není ochotna tyto oběti přinést.**



Potřebu reforem v zájmu budoucnosti ČR vnímá až 80 % české veřejnosti. Evropský průměr je 87 %, což je velmi vysoký podíl – můžeme tedy tvrdit, že Evropa si uvědomuje potřebu reforem velmi silně. Prereformní názory se objevují zejména mezi pravicově orientovanými obyvateli a lidmi s vyšším vzděláním. Celkově se ale potřeba reforem podle sledovaných sociodemografických charakteristik příliš neliší. Oproti evropskému průměru je podíl souhlasných názorů v ČR nižší, v tomto ohledu česká populace cítí menší potřebu reforem. Vnímání potřebnosti reforem pro budoucnost země je silné zejména v zemích s největšími dopady krize (Řecko, Španělsko, Portugalsko), ale také ve skandinávských zemích.

Zavést reformy, které budou ku prospěchu budoucím generacím, i když to bude znamenat určité oběti, je stále ochotna většina obyvatel EU 27. V kontextu celé Unie se jedná o 77 % osob, v České republice pak 72 %. Stejně jako u předchozí otázky, reformy i za cenu obětí by spíše realizovaly osoby, které si nějaké „oběti“ mohou dovolit. Jedná se o populaci s vyšším vzděláním, manažery, osoby s vyšším deklarovaným sociálním statusem. Tito lidé se uskomnění bojí méně, jejich vyšší životní standard jim umožňuje poněkud omezit některé výdaje, aniž by jejich život ztratil na kvalitě. Na druhé straně ale nemůžeme říct, že by lidé s nižším sociálním statusem (s nižším vzděláním, důchodci apod.) měli k reformám pro lepší budoucnost i za cenu jistých obětí vyloženě negativní postoj. Jejich míra souhlasu je jen menší. Mírně větší ochotu k reformám i za cenu jistých obětí mají obyvatelé zemí EU 15. Průměr za tyto země je 76 %, zatímco u obyvatel NČZ 12 je to 74 %. Česká republika se 72 % cítí potřebu reforem ještě méně.

Ochota lidí podílet se na reformách prospěšných pro budoucnost dramaticky klesá při představě, že by se měly realizovat nyní a mělo by dojít ke snížení životní úrovně obyvatel. V ČR by kvůli příštím generacím vlastní životní úroveň snížilo jen 41 % osob, což je o 31 procentních bodů méně než podíl osob, které by byly ochotny reformy realizovat i za cenu obětí. **Z toho můžeme usoudit, že „jistá oběť“ by pro velkou část populace rozhodně neměla představovat snížení životní úrovně.** Situace je obdobná při pohledu na průměr všech zemí EU 27. Přibližně polovina osob by si v případě aktuálního snížení své životní úrovně nepřála reformy pro budoucí generace realizovat. I v Evropě tak dochází k úbytku 27 % osob, které by reformy sice za „jistých obětí“ podporovaly, nicméně při představě snížení životní úrovně od této podpory ustupují. Zastánci reformy i při představě aktuální horší životní úrovně jsou především ze zemí EU 15. Souvisí to s faktem, že v těchto zemích žije více lidí v relativně větším blahobytu než v zemích NČZ 12. Tito lidé mohou svoji životní úroveň snížit, aniž by došlo k jejímu úplnému propadu a následným problémům. V případě ČR se častěji jedná o střední generaci, manažery, pravicově orientované voliče a obecně osoby s vyšším deklarovaným socioekonomickým statusem. Jsou to také studenti s jejich tradiční podporou trvale udržitelného rozvoje.

V časovém srovnání můžeme vidět, že vnímání potřeby reformy v ČR stále stoupá. V šetření z jara 2010 byl souhlas s podporou reformy v naší zemi na 71 %, nyní je 80 %. Nicméně ochota činit oběti zůstává téměř shodná a při konkrétní představě snížení životního standardu se dokonce podíl osob ochotných provádět reformy v čase snižuje. V EU 27 je ale situace jiná. Především díky obyvatelům zemí EU 15 se průměrný souhlas s reformami i za cenu jistých obětí za všech 27 evropských zemí zvyšuje, stejně tak jako ochota reformy provádět i za cenu snížení životní úrovně. **Češi se však této možnosti stále více obávají, což je nutné vnímat v kontextu škrťů ve státním rozpočtu, jež se již nyní silně dotýkají nejchudší části populace. Jedná se o změny ve zdravotnictví, nejistotu ohledně budoucnosti důchodů a také omezení adresátů mnoha sociálních dávek.**

Jednou z reformy, které by měly pomoci překonat finanční a hospodářskou krizi týkající se také České republiky, je určité snižování deficitu veřejných financí. Tato problematika byla zkoumána ze dvou pohledů.

Zaprvé, zda mají obyvatelé zemí EU 27 pocit, že snižování deficitu veřejných financí již nejde dále oddalovat. S tímto tvrzením souhlasí tři čtvrtiny (74 %) české veřejnosti. Významně vyšší je míra souhlasných tvrzení u vysokoškolsky vzdělaných, živnostníků a podnikatelů a také, celkem pochopitelně, u osob preferujících pravicové politické názory. Ve srovnání s ostatními evropskými zeměmi jsou Češi (a stejně tak obyvatelé nových členských zemí) spíše opatrní – celoevropský průměr souhlasu je 78 %. Zadruhé, bylo zkoumáno, zda by bylo přípustné schodek veřejných financí navýšit v případě, že by to přineslo nová pracovní místa. **O správnosti tvorby pracovních míst i za cenu zvýšení schodků veřejného rozpočtu je přesvědčena téměř polovina obyvatel (47 %).** Kromě samotných nezaměstnaných s tímto tvrzením souhlasí častěji také manuálně pracující. Zajímavým zjištěním je fakt, že v odpovědích na tuto otázku není větší rozdíl mezi přívrženci levice, pravice či politického středu. Obyvatelé NČZ 12 jsou zvyšování deficitu veřejných financí výměnou za nové pracovní příležitosti nakloněni více než obyvatelé EU 15. Zatímco mezi obyvateli nových členských zemí podíl osob pro zvyšování schodku převyšuje odpůrce tohoto opatření přibližně v poměru 60 : 40, v zemích „staré Evropy“ je poměr vyrovnaný 50 : 50.

Obecné názory na nutnost snižování deficitu veřejných financí jsou spíše pozitivní. Velká většina Čechů má za to, že schodek je třeba okamžitě snižovat. Nicméně pokud by zvýšení deficitu veřejných financí přineslo více pracovních míst, mnoho lidí se přiklání k tvrzení, že v takovém případě by se státní dluh mohl ještě zvýšit.

Evropské reformy

Vedle reforem v České republice by také mělo dojít k reformám v rámci celé EU. Je však třeba mít na paměti, že polovina populace České republiky (a stejně tak ostatních zemí EU 27) uznává, že neví, jak Evropská unie vlastně funguje. Jejich odpovědi jsou tak spíše pocitové, musíme je hodnotit jako pouhou představu o reformách v EU.

Jedním z opatření, které by Evropská unie mohla realizovat, je **posílení role EU při regulaci finančních služeb**. O efektivitě tohoto opatření je přesvědčeno téměř 7 z 10 Čechů. V rámci celé EU 27 se jedná o průměrnou hodnotu.

Další pozitivně přijímané opatření je **přísnější kontrola aktivit nejdůležitějších světových finančních skupin Evropskou unií**. Větší dohled na finančními skupinami ze strany EU se jako účinný nástroj proti krizi jeví třem čtvrtinám (75 %) obyvatel ČR. Optimisticky vidí dopad tohoto opatření spíše mladí lidé, obyvatelé velkých měst a přívrženci pravice. Podíl optimistů je stejný jako průměr EU 27.

Mezi dalšími pozitivně přijímanými opatřeními je **těsnější koordinace hospodářských politik mezi členskými zeměmi EU**. 71 % Čechů se domnívá, že jako řešení současné finanční a ekonomické krize bude toto opatření účinné. Myslí si to hlavně vysokoškolsky vzdělaní a pravicově smýšlející obyvatelé. Za průměrem EU 27 v tomto ohledu ČR mírně zaostává.

U všech tří zmíněných opatření sledujeme mírně vyšší přesvědčení o efektivitě mezi obyvateli zemí EU 15 oproti zemím NČZ 12, rozdíly jsou ale spíše malé. Nejvyšší přesvědčení o efektivitě navrhovaných opatření sledujeme v Belgii a také na Slovensku (Slováci jsou mezi obyvateli zemí NČZ 12 tradičně silnými eurooptimisty), naopak nejvíce skeptičtí jsou Britové. V rámci časového srovnání nedochází k žádným velkým změnám, přesvědčení o posílení kontrolní role EU je stabilně vysoké.

Přestože EU by se podle významné části populace neměla podílet na některých specificky národních problémech, její role jako regulátora a dohlázele nad finančními aktivitami nadnárodních společností je dobře přijímána. Unie by se také měla zabývat koordinací hospodářských politik (ovšem na národní úrovni zasahovat jen minimálně). Evropská unie pro většinu lidí znamená především hospodářskou sílu a v rámci zachování její ekonomické stability jsou lidé ochotni podřídit se kontrolní roli evropských institucí.

Dalšími zjištěními, která podporují výše uvedené závěry, jsou názory populací zemí EU 27 na problematiku angažovanosti Unie na globálních finančních trzích. **Nadpoloviční většina (přibližně 6 z 10) Čechů se domnívá, že EU by se měla na finančních trzích více angažovat.** V rámci průměru za všechny země EU 27 je přesvědčení ještě silnější. Zároveň má česká veřejnost za to, že Evropská unie má k tomuto cíli dostatek nástrojů a opatření. Souhlas s tvrzením, že **EU má, v rámci světové ekonomiky, dostatečný vliv a nástroje k obraně vlastních ekonomických zájmů deklaruje 63 % Čechů**. Obyvatelé nových členských zemí jsou optimističtější, Evropě v tomto ohledu důvěřují více než veřejnost zemí EU 15.

Kontrola finančních trhů Evropskou unií je tedy Čechy relativně bezproblémově přijímána, vlastní angažování na těchto trzích je již naší veřejností méně pozitivně hodnoceno. Nadpoloviční většina populace ČR si sice myslí, že EU k obraně vlastních zájmů prostředky má, nesmíme ale také přehlížet názory čtvrtiny (24 %) osob, které si to nemyslí.

Technické specifikace

V období od 11. listopadu do 1. prosince 2010 uskutečnilo TNS Opinion & Social, konsorcium složené z TNS plc a TNS opinion, na základě žádosti Generálního ředitelství pro komunikaci Evropské komise vlnu 74.2. výzkumu Eurobarometru.

Vlna Eurobarometru 74.2. je standardním Eurobarometrem 74 a zahrnuje populaci všech členských států Evropské unie, kteří sídlí v těchto členských státech a dovršili 15 let věku. Standardní Eurobarometr 74 proběhl také ve čtyřech kandidátských zemích (Chorvatsku, Turecku, Bývalé Jugoslávské republice Makedonii a Islandu) a v Tureckém kyperském společenství. V těchto zemích výzkum pokrývá populaci občanů všech zúčastněných zemí, která vládne jedním z jazyků těchto zemí v takové míře, která umožňuje odpovědět na otázky dotazníku. Základní formou výběrového postupu používaného ve všech zemích je vícestupňový náhodný (pravděpodobnostní) výběr. V každé zemi byl počet výběrových bodů stanoven s pravděpodobností úměrnou počtu obyvatelstva (pro celkové pokrytí státu) a hustotě obyvatelstva.

Za tímto účelem byly výběrové body vybrány systematicky z každé „administrativní regionální jednotky“ po stratifikaci dle jednotlivých jednotek a typu oblasti. Reprezentují tedy celé území každé prozkoumané země podle jednotek EUROSTAT NUTS II (nebo ekvivalentních) a podle rozdělení rezidentní populace příslušných národností v metropolitních, městských a venkovských oblastech. V každém ze stanovených výběrových bodů byla náhodně vybrána startovací adresa. Další adresy (každá N-tá adresa) byly vybírány standardní procedurou „náhodné procházky“ počínaje výchozí adresou. V každé domácnosti byl rovněž náhodně vybrán respondent (na základě „pravidla nejbližších narozenin“). Všechny rozhovory byly provedeny face-to-face v domácnostech respondentů v příslušném národním jazyce. Pokud jde o způsob zaznamenávání dat, byla v zemích, kde je to možné, používána metoda CAPI (*Computer Assisted Personal Interview*).

Pro každou zemi bylo provedeno srovnání výběrového souboru se základním. Údaje o základním souboru byly získány z populačních dat Eurostatu a z národních statistických úřadů. Pro všechny země, kde průzkum proběhl, byla aplikována procedura vážení založená na popisu základního souboru a využívající marginální a mezibuněčné vážení. Ve všech zemích byly do vážení zahrnuty pohlaví, věk, region a velikost místa bydliště. Pro mezinárodní vážení (např. průměry za EU) využil TNS Opinion & Social oficiální populační údaje Eurostatu nebo národních statistických úřadů. Celkové hodnoty pro základní populaci vstupující do procedur vážení jsou uvedeny níže.

Čtenáře upozorňujeme, že výsledky výzkumu jsou odhady, jejichž přesnost (za jinak shodných podmínek) závisí na velikosti výběrového souboru a zjištěné procentní hodnotě. U výběrových souborů o rozsahu cca 1000 interview kolísají skutečné procentuální hodnoty v rámci následujících intervalů spolehlivosti:

Hodnota v procentech	10 % nebo 90 %	20 % nebo 80 %	30 % nebo 70 %	40 % nebo 60 %	50 %
Interval spolehlivosti	± 1,9 %	± 2,5 %	± 2,7 %	± 3,0 %	± 3,1 %

ZKRATKY	ZEMĚ	INSTITUTY	POČTY ROZHOVORŮ	TERMÍNY SBĚRU DAT		POPULACE 15+
BE	Belgie	TNS Dimarso	1.003	11/11/2010	01/12/2010	8.866.411
BG	Bulharsko	TNS BBSS	1.000	12/11/2010	22/11/2010	6.584.957
CZ	Česká republika	TNS Aisa	1.024	12/11/2010	25/11/2010	8.987.535
DK	Dánsko	TNS Gallup DK	1.049	11/11/2010	27/11/2010	4.533.420
DE	Německo	TNS Infratest	1.609	12/11/2010	28/11/2010	64.545.601
EE	Estonsko	Emor	1.000	12/11/2010	29/11/2010	916.000
IE	Řecko	MRBI	1.007	11/11/2010	25/11/2010	3.375.399
EL	Španělsko	TNS ICAP	1.000	11/11/2010	25/11/2010	8.693.566
ES	Francie	TNS Demoscopia	1.001	15/11/2010	28/11/2010	39.035.867
FR	Irsko	TNS Sofres	1.036	12/11/2010	29/11/2010	47.620.942
IT	Itálie	TNS Infratest	1.019	12/11/2010	24/11/2010	51.252.247
CY	Kyperská republika	Synovate	504	11/11/2010	28/11/2010	651.400
LV	Lotyšsko	TNS Latvia	1.003	12/11/2010	28/11/2010	1.448.719
LT	Litva	TNS Gallup Lithuania	1.005	12/11/2010	28/11/2010	2.849.359
LU	Lucembursko	TNS ILReS	513	11/11/2010	27/11/2010	404.907
HU	Maďarsko	TNS Hungary	1.031	12/11/2010	28/11/2010	8.320.614
MT	Malta	MISCO	500	12/11/2010	27/11/2010	335.476
NL	Nizozemsko	TNS NIPO	1.040	12/11/2010	27/11/2010	13.288.200
AT	Rakousko	Österreichisches Gallup-Institut	1.000	11/11/2010	28/11/2010	6.973.277
PL	Polsko	TNS OBOP	1.000	12/11/2010	28/11/2010	32.306.436
PT	Portugalsko	TNS EUROTESTE	1.018	19/11/2010	29/11/2010	8.080.915
RO	Rumunsko	TNS CSOP	1.001	12/11/2010	25/11/2010	18.246.731
SI	Slovinsko	RM PLUS	1.004	11/11/2010	28/11/2010	1.748.308
SK	Slovensko	TNS AISA SK	1.031	12/11/2010	28/11/2010	4.549.954
FI	Finsko	TNS Gallup Oy	1.005	11/11/2010	29/11/2010	4.412.321
SE	Švédsko	TNS GALLUP	1.020	12/11/2010	30/11/2010	7.723.931
UK	Velká Británie	TNS UK	1.300	12/11/2010	30/11/2010	51.081.866
Celkem EU27			26.723	11/11/2010	01/12/2010	406.834.359
IS	Island	Capacent	501	12/11/2010	29/11/2010	252.277
CY(tcc)	Turecké kyperské společenství	Kadem	500	12/11/2010	28/11/2010	143.226
HR	Chorvatsko	Puls	1.000	12/11/2010	28/11/2010	3.749.400
TR	Turecko	TNS PIAR	1.000	11/11/2010	29/11/2010	52.728.513
MK	Bývalá jugoslávská republika Makedonie	TNS Brima	1.056	13/11/2010	21/11/2010	1.678.404
CELKEM			30.780	11/11/2010	01/12/2010	465.386.179

Dotazník

A Číslo průzkumu (AISA)
(101-105)

--	--	--	--	--

EB74.1 A

B Kód země
(106-107)

--	--

EB74.1 B

C Číslo výzkumu (klient)
(108-110)

--	--	--

EB74.1 C

D Číslo rozhovoru
(111-116)

--	--	--	--	--	--

EB74.1 D

E Verze dotazníku

(11
7)

A	1
B	2

EB73.5 E

Položku 28 dotazovat pouze v Turecku.

Položku 29 dotazovat pouze v Chorvatsku.

Položku 30 dotazovat pouze v turecké kyperské komunitě.

Položku 31 dotazovat pouze v Bývalé jugoslávské republice Makedonii.

Položku 32 dotazovat pouze na Islandu.

Q1 Jaké jste státní příslušnosti? Prosím uveďte název státu nebo států, jejichž jste občanem.

Více možných odpovědí

(138-171)

Belgie	1,
--------	----

Dánsko	2,
Německo	3,
Řecko	4,
Španělsko	5,
Francie	6,
Irsko	7,
Itálie	8,
Lucembursko	9,
Nizozemsko	10,
Portugalsko	11,
Velká Británie	12,
Rakousko	13,
Švédsko	14,
Finsko	15,
Kypr (jižní část)	16,
Česká republika	17,
Estonsko	18,
Maďarsko	19,
Lotyšsko	20,
Litva	21,
Malta	22,
Polsko	23,
Slovensko	24,
Slovinsko	25,
Bulharsko	26,
Rumunsko	27,
	28,
	29,
	30,
	31,
	32,
Jiná země	33,
Neví, bez odpovědi	34,

EB74.1 Q1 TREND MODIFIED

POKUD JINÁ ZEMĚ NEBO NEVÍ, UKONČETE ROZHOVOR.

QA1 Řekl(a) byste, že jste celkově se svým životem velmi spokojen(a), spíše spokojen(a), spíše nespokojen(a) nebo velmi nespokojen(a)?

Nabídněte

	(17 2)
Velmi spokojen(a)	1
Spíše spokojen(a)	2
Spíše nespokojen(a)	3
Zcela nespokojen(a)	4
Neví, bez odpovědi	5

EB73.5 QA1

QA2 Když se sejdete s přáteli či s příbuznými, jak často byste řekl(a), že diskutujete o

Jedna odpověď v každém řádku

	Nabídně te	Často	Příležitostně	Nikdy	Neví, bez odpovědi
(173)	1 Domácích politických záležitostech	1	2	3	4
(174)	2 Evropských politických záležitostech	1	2	3	4
(175)	3 Místních politických záležitostech	1	2	3	4

EB73.4 QA2

QA3 Pokud máte nějaký vyhraněný názor, přesvědčujete někdy své přátele, příbuzné nebo spolupracovníky o tom, aby se k Vaším názorům připojili? Stává se to ...

Nabídně te

	(17 6)
Často	1
Někdy	2
Výjimečně	3
Nikdy	4
Neví, bez odpovědi	5

EB73.4 QA3

Na QA4a se neptejte v CY(tcc) - CY(tcc) přejdou na QA4b

QA4a Jak hodnotíte současnou situaci v následujících oblastech?

Předložte kartu. V každém řádku 1 odpověď

	Nabídně te	Velmi dobrá	Spíše dobrá	Spíše špatná	Velmi špatná	Neví, bez odpovědi
(177)	1 Situace (NÁRODNÍ) ekonomiky	1	2	3	4	5

(178)	2	Situace evropské ekonomiky	1	2	3	4	5
(179)	3	Situace ekonomiky ve světě	1	2	3	4	5
(180)	4	Vaše osobní situace v zaměstnání	1	2	3	4	5
(181)	5	Finanční situace Vaší domácnosti	1	2	3	4	5
(182)	6	Zaměstnanost v (NAŠÍ ZEMI)	1	2	3	4	5

EB73.5 QA2 (1+4-6) + EB73.4 QA4a (2-3) TREND MODIFIED

Na QA4b se ptejte jen v CY(tcc). Ostatní přejdou na QA5a.

QA4b

(183)	1		1	2	3	4	5
(184)	2		1	2	3	4	5
(185)	3		1	2	3	4	5
(186)	4		1	2	3	4	5
(187)	5		1	2	3	4	5
(188)	6		1	2	3	4	5

EB73.4 QA4b TREND MODIFIED

Na QA5a se neptejte v CY(tcc) - CY(tcc) přejděte na QA5b

QA5a Jaká jsou Vaše očekávání související s následujícími dvanácti měsíci? Budou lepší, horší nebo stejné, pokud jde o...?

Jedna odpověď v každém řádku

	Nabídně te	Lep ší	Hor ší	Stejně	Neví, bez odpovědi
--	---------------	-----------	-----------	--------	-----------------------

(189)	1	Váš život obecně	1	2	3	4
(190)	2	Ekonomickou situaci v (NAŠÍ ZEMI)	1	2	3	4
(191)	3	Finanční situaci Vaší domácnosti	1	2	3	4
(192)	4	Možnosti zaměstnání v (NAŠÍ ZEMI)	1	2	3	4
(193)	5	Vaši situaci v zaměstnání	1	2	3	4
(194)	6	Ekonomickou situaci v EU	1	2	3	4
(195)	7	Ekonomickou situaci ve světě	1	2	3	4

EB73.5 QA3 (1-5) + EB73.4 QA6a (6-7) TREND MODIFIED

Na QA5b se ptejte jen v CY(tcc). Ostatní přejdou na QA6a1

QA5b

(196)
(197)
(198)
(199)
(200)
(201)
(202)

1		1	2	3	4
2		1	2	3	4
3		1	2	3	4
4		1	2	3	4
5		1	2	3	4
6		1	2	3	4
7		1	2	3	4

EB73.4 QA6b TREND MODIFIED

Na QA6a1 a QA7a1 se nepetejte v CY(tcc) - CY(tcc) přejdou na QA6b1. Na QA6a1 a QA7a1 se ptejte pouze ve verzi A. Verze B přejde na QA6a2

QA6a1

Které jsou podle Vás dva nejdůležitější problémy, kterým v současnosti čelí (NAŠE ZEMĚ)?

Předložte kartu. Nabídněte. Maximálně 2 možné odpovědi

(203-219)

Kriminalit a	1,
Ekonomická situace	2,
Rostoucí ceny, inflace	3,
Da ně	4,
Nezaměstnanost	5,
Terorismus	6,
Obrana, zahraniční vztahy	7,
Bydlení	8,
Přistěhovalectv í	9,
Zdravotnictví	10,
Vzdělávací systém	11,
Důchody, penze	12,
Životní prostředí	13,
Energetik a	14,
Jiné (NENABÍZEJTE)	15,
Žádná z uvedených možností (NENABÍZEJTE)	16,
Neví, bez odpovědi	17,

EB73.4 QA7a TREND MODIFIED (SPLIT ADDED)

--

QA7a1	A které jsou podle Vás dva nejdůležitější problémy, kterým v současnosti čelíte vy osobně?
-------	--

Předložte kartu. Nabídněte. Maximálně 2 možné odpovědi
--

	(220-236)
Kriminalita	1,
a	
Ekonomická situace	2,
Rostoucí ceny, inflace	3,
Daň	4,
Nezaměstnanost	5,
Terorismus	6,
Obrana, zahraniční vztahy	7,
Bydlení	8,
Přistěhovalectví	9,
Zdravotnictví	10,
Vzdělávací systém	11,
Důchody, penze	12,
Životní prostředí	13,
Energetika	14,
Jiné (NENABÍZEJTE)	15,
Žádná z uvedených možností (NENABÍZEJTE)	16,
Neví, bez odpovědi	17,

EB73.4 QA8a TREND MODIFIED (SPLIT ADDED)
--

Na QA6a2 a QA7a2 se neptejte v CY(tcc). CY(tcc) přejdou na QA6b1. Na QA6a2 a QA7a2 se ptejte jen ve verzi B. Verze A přejde na QA8.

--

QA6a2	Které jsou podle Vás dva nejdůležitější problémy, kterým v současnosti čelí (NAŠE ZEMĚ)?
-------	--

Předložte kartu. Nabídněte. Maximálně 2 možné odpovědi
--

	(237-254)
Kriminalita	1,
a	
Ekonomická situace	2,
Rostoucí ceny, inflace	3,
Daň	4,
Nezaměstnanost	5,
Terorismus	6,
Zahraniční vliv (NAŠÍ ZEMĚ)	7,
Vládní dluh	8,
Přistěhovalectví	9,

í	
Zdravotnictví	10,
Vzdělávací systém	11,
Důchody, penze	12,
Životní prostředí	13,
Dodávky energií	14,
Změny klimatu	15,
Jiné (NENABÍZEJTE)	16,
Žádná z uvedených možností (NENABÍZEJTE)	17,
Neví, bez odpovědi	18,

NE
W

--

QA7a2 A které jsou podle Vás dva nejdůležitější problémy, kterým v současnosti čelíte vy osobně?

Předložte kartu. Nabídněte. Maximálně 2 možné odpovědi

(255-272)

Kriminalit a	1,
Ekonomická situace	2,
Rostoucí ceny, inflace	3,
Da ně	4,
Nezaměstnanost	5,
Terorismus	6,
Zahraniční vliv (NAŠÍ ZEMĚ)	7,
Soukromý dluh	8,
Přistěhovalectv í	9,
Zdravotnictví	10,
Vzdělávací systém	11,
Důchody, penze	12,
Životní prostředí	13,
Energetické náklady	14,
Změny klimatu	15,
Jiné (NENABÍZEJTE)	16,
Žádná z uvedených možností (NENABÍZEJTE)	17,
Neví, bez odpovědi	18,

NE
W

Na QA6b1 a QA7b1 se ptejte jen v CY(tcc). Ostatní přejdou na QA8. Na QA6b1 a QA7b1 se ptejte jen ve verzi A. Verze B přejde na QA6b2.

--

QA6b1

--

--

(273-289)

	1,
	2,
	3,
	4,
	5,
	6,
	7,
	8,
	9,
	10,
	11,
	12,
	13,
	14,
	15,
	16,
	17,

EB73.4 QA7b TREND MODIFIED (SPLIT ADDED)

--

QA7b1

--

--

(290-306)

	1,
	2,
	3,
	4,
	5,
	6,
	7,
	8,
	9,
	10,
	11,
	12,
	13,
	14,
	15,
	16,
	17,

EB73.4 QA8b TREND MODIFIED (SPLIT ADDED)

Na QA6b2 a QA7b2 se ptejte jen v CY(tcc). Ostatní přejdou na QA8. Na QA6b2 a QA7b2

se ptejte jen ve verzi B. Verze A přejde na QA8.

QA6b2

(307-324)

1,
2,
3,
4,
5,
6,
7,
8,
9,
10,
11,
12,
13,
14,
15,
16,
17,
18,

NE
W

QA7b2

(325-342)

1,
2,
3,
4,
5,
6,
7,
8,
9,
10,
11,
12,
13,
14,
15,
16,
17,

18,

NE
W

Pro všechny respondenty:

QA8 Jaké jsou podle Vás dva nejdůležitější problémy, jimž v současnosti čelí Evropská unie?

Předložte kartu. Nabídněte. Maximálně 2 možné odpovědi

(343-360)

Kriminalita	1,
Ekonomická situace	2,
Rostoucí ceny, inflace	3,
Daň	4,
Nezaměstnanost	5,
Terorismus	6,
Vliv EU ve světě	7,
Stav veřejných financí členských států	8,
Přistěhovalectví	9,
Zdravotnictví	10,
Vzdělávací systém	11,
Důchody, penze	12,
Životní prostředí	13,
Dodávky energií	14,
Změny klimatu	15,
Jiné (NENABÍZEJTE)	16,
Žádná z uvedených možností (NENABÍZEJTE)	17,
Neví, bez odpovědi	18,

NE
W

Na QA9a a QA10a se ptejte jen v IS, MK, TR a HR. CY(tcc) přejdou na QA9b. EU27 přejdou na QA10c.

QA9a

(36
1)

	1
	2
	3
	4

EB73.4 QA9b

QA10a

(36
2)

	1
	2
	3

EB73.4 QA10b

Na QA9b a QA10b se ptejte jen v CY(tcc). EU27 přejdou na QA10c. Ostatní přejdou na QA11a.

QA9b

(36
3)

	1
	2
	3
	4

EB73.4 QA9c

QA10b

(36
4)

	1
	2
	3

EB73.4 QA10c

Na QA10c se ptejte pouze v EU27. CY(tcc) přejdou na QA11b. Ostatní přejdou na QA11a

QA10c Když uvážíte všechny souvislosti, řekl(a) byste, že (NAŠE ZEMĚ) má nebo nemá prospěch a výhody ze vstupu do Evropské unie?

(36
5)

Ano, má	1
Ne, nemá	2
Neví, bez odpovědi	3

EB73.4 QA10a

Na QA11a se neptejte v CY(tcc). CY(tcc) přejdou na QA11b.

QA11a Řekl(a) byste, že v současné době se věci v ... obecně ubírají správným směrem nebo

špatným směrem?

Jedna odpověď v každém řádku

	Nabídně te	Věci se ubírají správným směrem	Věci se ubírají špatným směrem	Ani tak, ani tak (NENABÍ ZEJTE)	Neví, bez odpovědi
--	---------------	--	---	--	-----------------------

(366)	1	(NAŠÍ ZEMI)	1	2	3	4
(367)	2	Evropské Unii	1	2	3	4

EB73.4 QA13a TREND MODIFIED

Na QA11b se ptejte jen v CY(tcc). Ostatní přejdou na QA12a.

--

QA11b	
-------	--

--

--	--	--	--	--	--

(368)	1		1	2	3	4
(369)	2		1	2	3	4

EB73.4 QA13b TREND MODIFIED

Pro všechny respondenty:

--

QA12a	Rád bych se Vás zeptal(a), nakolik důvěřujete různým institucím. Řekněte mi prosím o každé z následujících institucí, zda jí spíše důvěřujete nebo spíše nedůvěřujete.
-------	--

Jedna odpověď v každém řádku

	Nabídně te	Spíše důvěřuje te	Spíše nedůvěřu jete	Neví, bez odpovědi
--	---------------	-------------------------	---------------------------	-----------------------

(370)	1	Tisk	1	2	3
(371)	2	Rozhlas	1	2	3
(372)	3	Televize	1	2	3
(373)	4	Internet	1	2	3
(374)	5	Soudy, (NÁRODNÍ) právní systém	1	2	3
(375)	6	Policie	1	2	3
(376)	7	Armáda	1	2	3
(377)	8	Náboženské instituce	1	2	3

EB72.4 QA10 (items 1-5, 7) + EB69.2 QA12 (item 6) + EB68.1 QA8 (item 8) TREND

MODIFIED

QA12b A co následující instituce? Řekněte mi prosím, zda jim spíše důvěřujete nebo spíše nedůvěřujete.

Jedna odpověď v každém řádku

	Nabídněte	Spíše důvěřujete	Spíše nedůvěřujete	Neví, bez odpovědi
(378)	1 Odbory	1	2	3
(379)	2 Velké firmy	1	2	3
(380)	3 Politické strany	1	2	3
(381)	4 Vláda (NAŠÍ ZEMĚ)	1	2	3
(382)	5 (NÁRODNÍ PARLAMENT)	1	2	3
(383)	6 Evropská unie	1	2	3
(384)	7 Organizace spojených národů	1	2	3
(385)	8 Malé společnosti / malé a střední podniky	1	2	3

EB73.4 QA14 (items 3-7) + EB68.1 QA8 (item 1) + EB64.2 QA7 (item 2) TREND
MODIFIED

QA13 Obecně řečeno, představa, jakou ve Vás vyvolává Evropská unie, je velmi pozitivní, spíše pozitivní, neutrální, spíše negativní nebo velmi negativní?

Nabídněte. Jedna možná odpověď

	(386)
Velmi pozitivní	1
Spíše pozitivní	2
Neutrální	3
Spíše negativní	4
Velmi negativní	5
Neví, bez odpovědi	6

EB73.4 QA15

QA14 Co znamená Evropská unie pro Vás osobně?

Předložte kartu. Nabídněte. Více možných odpovědí. Rotace shora dolů/zdola nahoru

	(387-402)
Mír	1,
Ekonomická prosperita	2,
Demokracie	3,
Sociální ochrana	4,
Svoboda cestování, studia i práce kdekoli v EU	5,

Kulturní rozmanitost	6,
Silnější slovo ve světě	7,
Euro	8,
Nezaměstnanost	9,
Byrokracie	10,
Plytvání peněz	11,
Ztráta kulturní identity	12,
Větší kriminalita	13,
Nedostatečná kontrola na vnějších hranicích	14,
Jiné (NENABÍZEJTE)	15,
Neví, bez odpovědi	16,

EB73.4 QA16

QA15 Pro každé z následujících slov mi prosím řekněte, zda by popisovalo Vaši představu o Evropské unii velmi dobře, spíše dobře, spíše špatně nebo velmi špatně.

Předložte kartu. Jedna odpověď v každém řádku

	Nabídněte	Popisuje velmi dobře	Popisuje spíše dobře	Popisuje spíše špatně	Popisuje velmi špatně	Neví, bez odpovědi
(403)	1 Moderní	1	2	3	4	5
(404)	2 Demokratická	1	2	3	4	5
(405)	3 Ochranná	1	2	3	4	5
(406)	4 Nevýkon	1	2	3	4	5
(407)	5 Technokratická	1	2	3	4	5

EB70.1 QD15 TREND MODIFIED

QA16 Slyšel(a) jste o ...?

	Nabídněte	Slyšel(a)	Neslyšel(a)	Neví, bez odpovědi
(408)	1 Evropský parlament	1	2	3
(409)	2 Evropská komise	1	2	3
(410)	3 Rada Evropské unie	1	2	3
(411)	4 Evropská centrální banka	1	2	3

EB73.4 QA17 TREND MODIFIED

QA17 Řekněte mi, prosím, zda uvedeným evropským institucím spíše důvěřujete nebo spíše nedůvěřujete.

Jedna odpověď v každém řádku

	Nabídněte	Spíše důvěřujete	Spíše nedůvěřujete	Neví, bez odpovědi
--	-----------	---------------------	-----------------------	-----------------------

(412)	1	Evropský parlament	1	2	3
(413)	2	Evropská komise	1	2	3
(414)	3	Rada Evropské unie	1	2	3
(415)	4	Evropská centrální banka	1	2	3

EB73.4 QA18 TREND MODIFIED

QA18	O každém z následujících výroků týkajících se Evropské unie mi prosím řekněte, zda si myslíte, že je pravdivý či nepravdivý.
-------------	--

Jedna odpověď v každém řádku

	Nabídněte. Rotujte	Pravdivý	Nepravdivý	Neví, bez odpovědi
--	--------------------	----------	------------	-----------------------

(416)	1	EU se v současné době skládá z dvacetisedmi členských zemí	1	2	3
(417)	2	Členové Evropského Parlamentu jsou voleni přímo občany každého členského státu	1	2	3
(418)	3	Švýcarsko je členem Evropské unie	1	2	3

EB73.4 QA19 TREND MODIFIED

QA19	Jaký je Váš názor na každý z následujících výroků? Řekněte mi prosím u každého z nich, jste-li pro nebo proti tomu.
-------------	---

Jedna odpověď v každém řádku

	Nabídněte. Rotujte	Pro	Proti	Neví, bez odpovědi
--	--------------------	-----	-------	-----------------------

(419)	1	Evropská hospodářská a měnová unie s jedinou společnou měnou, eurem	1	2	3
(420)	2	Jedna společná zahraniční politika dvacetisedmi členských států EU	1	2	3
(421)	3	Budoucí rozšiřování EU o další země v příštích letech	1	2	3
(422)	4	Společná obranná a bezpečnostní politika členských zemí EU	1	2	3

EB73.4 QA20 (items 1-3) + EB70.1 QA27 (item 4) TREND MODIFIED

QA20	Pro každou ze zemí nebo území, které Vám nyní nabídnu, mi prosím řekněte, zda byste byl(a) pro nebo proti jejímu přijetí do Evropské unie v budoucnosti.
-------------	--

Rotujte

	Nabídněte	Pro přijetí	Proti přijetí	Neví, bez odpovědi
--	-----------	-------------	---------------	--------------------

(423)	1	Bosna a Hercegovina	1	2	3
(424)	2	Srbsko	1	2	3
(425)	3	Černá Hora	1	2	3
(426)	4	Kosovo	1	2	3
(427)	5	Bývalá jugoslávská republika Makedonie	1	2	3
(428)	6	Chorvatsko	1	2	3
(429)	7	Albánie	1	2	3
(430)	8	Turecko	1	2	3
(431)	9	Ukrajina	1	2	3
(432)	10	Švýcarsko	1	2	3
(433)	11	Norsko	1	2	3
(434)	12	Island	1	2	3

EB69.2 QA44

QA21	Evropská integrace se v posledních letech zaměřovala na různé otázky. Na které oblasti by podle Vašeho názoru měly evropské instituce klást důraz v nadcházejících letech, aby se v budoucnu Evropská unie posílila?
------	--

Předložte kartu. Nabídněte a rotujte odpovědi. Maximálně 5 odpovědi

(435-455)

Jednotný trh	1,
Kulturní politika	2,
Zahraniční politika	3,
Obranná politika	4,
Přistěhovalecká politika	5,
Vzdělávací politika	6,
Politika týkající se životního prostředí	7,
Energetická politika	8,
Politika regionálního rozvoje	9,
Politika vědeckého výzkumu	10,
Zdravotní politika	11,
Sociální politika	12,
Boj se zločinem	13,
Bojovat proti změnám klimatu	14,
Dopravní politika	15,
Ochrana spotřebitelů	16,
Základní práva občanů Evropské unie	17,
Hospodářská a měnová politika	18,
Jiné (NENABÍZEJTE)	19,
Nic z tohoto (NENABÍZEJTE)	20,
Neví, bez odpovědi	21,

EB73.4 QA21 TREND MODIFIED

Na otázky QA22 a QA23 se ptejte pouze v EU27. Ostatní přejděte na QA24a

QA22 U každé z následujících oblastí mi prosím řekněte, zda si myslíte, že rozhodnutí týkající se této oblasti by se měla dělat na úrovni (NÁRODNÍ) vlády nebo společně v Evropské unii?

Jedna odpověď v každém řádku

	Nabídněte. Rotujte	Vláda (NAŠÍ ZEMĚ)	Společně v EU	Neví, bez odpovědi
(456)	1 Boj proti zločinu	1	2	3
(457)	2 Da ně	1	2	3
(458)	3 Boj proti nezaměstnanosti	1	2	3
(459)	4 Boj proti terorismu	1	2	3
(460)	5 Obrana a zahraniční politika	1	2	3
(461)	6 Imigrace	1	2	3
(462)	7 Vzdělávací systém	1	2	3
(463)	8 Důchody	1	2	3
(464)	9 Ochrana životního prostředí	1	2	3

EB73.4 QA22

QA23 U každé z následujících oblastí mi prosím řekněte, zda si myslíte, že rozhodnutí týkající se této oblasti by se měla dělat na úrovni (NÁRODNÍ) vlády nebo společně v Evropské unii?

Jedna odpověď v každém řádku

	Nabídněte. Rotujte	Vláda (NAŠÍ ZEMĚ)	Společně v EU	Neví, bez odpovědi
(465)	1 Zdraví	1	2	3
(466)	2 Zemědělství a rybolov	1	2	3
(467)	3 Ochrana spotřebitele	1	2	3
(468)	4 Vědecký a technologický výzkum	1	2	3
(469)	5 Podpora regionům s ekonomickými problémy	1	2	3
(470)	6 Energetik a	1	2	3
(471)	7 Doprava	1	2	3
(472)	8 Boj s inflací	1	2	3
(473)	9 Ekonomický růst	1	2	3

(474)	10	Řešení státního dluhu	1	2	3
(475)	11	Reforma finančního sektoru a dohled nad ním	1	2	3

EB73.4 QA23 TREND MODIFIED

Na QA24a se neptejte v CY(tcc) - CY(tcc) přejdou na QA24b.

QA24a	U uvedených tvrzení mi prosím, řekněte, zda s nimi spíše souhlasíte nebo spíše nesouhlasíte.
-------	--

Jedna odpověď v každém řádku

	Nabídně e	Spíše souhlasí m	Spíše nesouhla sím	Neví, bez odpovědi	
(476)	1	Rozumím tomu, jak Evropská unie funguje	1	2	3
(477)	2	Zájmy (NAŠÍ ZEMĚ) jsou v EU dostatečně brány v úvahu	1	2	3
(478)	3	Cítím se bezpečněji, protože (NAŠE ZEMĚ) je členem EU	1	2	3
(479)	4	Můj hlas má v Evropské unii váhu	1	2	3
(480)	5	Můj hlas má v (NAŠÍ ZEMI) váhu	1	2	3
(481)	6	Hlas EU se ve světě počítá	1	2	3

EB73.4 QA25 (items 1-2) + EB71.3 QA12a (items 4-5) + EB69.2 QA15a (item 3) TREND MODIFIED

Na QA24b se ptejte jen v CY(tcc). Ostatní přejdou na QA25.

QA24b	
-------	--

--

(482)	1		1	2	3
(483)	2		1	2	3
(484)	3		1	2	3
(485)	4		1	2	3

EB73.4 QA25 (item 1) + EB71.3 QA12b (items 2-4) TREND MODIFIED

Na QA25 se ptejte pouze v EU27 - ostatní přejdou na QA26

--

QA25	Řekl(a) byste, že jste velmi optimistický(á), spíše optimistický(á), spíše pesimistický(á) nebo velmi pesimistický(á) pokud jde o budoucnost Evropské unie...?
------	--

Pouze jedna možná odpověď

	(486)
Velmi optimistický(á)	1
Spíše optimistický(á)	2
Spíše pesimistický(á)	3
Velmi pesimistický(á)	4
Neví, bez odpovědi	5

EB73.4 QA26

Pro všechny respondenty

QA26 A které tři hodnoty z následujícího seznamu jsou nejdůležitější pro Vás osobně?

Předložte kartu. Nabídněte. Maximálně 3 možné odpovědi

	(487-500)
Právní řád	1,
Respekt k lidskému životu	2,
Lidská práva	3,
Osobní svoboda	4,
Demokracie	5,
Mír	6,
Rovnost	7,
Solidarita, podpora druhých	8,
Tolerance	9,
Náboženství	10,
Sebenaplnění	11,
Respekt k jiným kulturám	12,
Nic z tohoto (NENABÍZEJTE)	13,
Neví, bez odpovědi	14,

EB72.4 QD7

QA27 Které tři z následujících hodnot nejlépe charakterizují Evropskou unii?

Předložte kartu. Nabídněte. Maximálně 3 možné odpovědi

	(501-514)
Právní řád	1,
Respekt k lidskému životu	2,
Lidská práva	3,
Osobní svoboda	4,
Demokracie	5,
Mír	6,

Rovnost	7,
Solidarita, podpora druhých	8,
Tolerance	9,
Náboženství	10,
Sebenaplnění	11,
Respekt k jiným kulturám	12,
Nic z tohoto (NENABÍZEJTE)	13,
Neví, bez odpovědi	14,

EB72.4 QD8

EVROPA 2020

Aby Evropská unie překonala finanční a hospodářskou krizi a čelila novým světovým výzvám, definovala strategii nazvanou Evropa 2020, která přináší různé cíle. Teď si o nich promluvíme.

Na QB a QC se ptejte jen v EU27. Ostatní přejdou na QD1.

QB1 Když se zamyslíte nad následujícími cíli, kterých má Evropská unie dosáhnout do roku 2020, řekl(a) byste, že jsou příliš ambiciózní, přiměřené, nebo příliš mírné?

Předložte kartu. Jedna odpověď v každém řádku

	Nabídněte	Příliš ambiciózní	Přiměřený	Příliš mírný	Neví, bez odpovědi
(535)	1 Tři čtvrtiny mužů a žen ve věku od 20 do 64 let by měli mít práci	1	2	3	4
(536)	2 Podíl finančních prostředků investovaných do výzkumu a vývoje by měl dosáhnout 3 % z produktu vytvořeného každý rok v EU	1	2	3	4
(537)	3 Snížení emisí skleníkových plynů v EU do roku 2020 v porovnání s rokem 1990 nejméně o 20 %	1	2	3	4
(538)	4 Zvýšení podílu obnovitelné energie v EU do roku 2020 o 20 %	1	2	3	4
(539)	5 Zvýšení energetické účinnosti v EU do roku 2020 o 20 %	1	2	3	4
(540)	6 Podíl mladých lidí, kteří nedokončí školu, by měl klesnout na 10%	1	2	3	4
(541)	7 Nejméně 40 % mladší generace by mělo mít vyšší než středoškolské vzdělání (VŠ, diplomovaný specialista, atd.)	1	2	3	4
(542)	8 Počet Evropanů čelících chudobě by měl být do roku 2020 snížen o čtvrtinu	1	2	3	4

EB73.4 QC2 TREND
MODIFIED

QB2a Když se zamyslíte nad inovacemi, co by podle Vás mělo být prioritou EU? Zaprvé?

Předložte kartu. Nabídněte. Rotujte. Pouze jedna možná odpověď

(54
3)

Přeorientovat výzkum na nové výzvy, jako je změna klimatu, energetická účinnost a účinnost zdrojů	1
Podporovat spolupráci výzkumných pracovníků	2
Poskytovat výzkumu větší finanční podporu	3
Neví, bez odpovědi	4

NE
W

--

QB2b A jaké další?

Předložte kartu. Nabídněte. Rotujte. Více možných odpovědi

(544-547)

Přeorientovat výzkum na nové výzvy, jako je změna klimatu, energetická účinnost a účinnost zdrojů	1,
Podporovat spolupráci výzkumných pracovníků	2,
Poskytovat výzkumu větší finanční podporu	3,
Neví, bez odpovědi	4,

NE
W

--

QB3a Když se zamyslíte nad mladými lidmi, co by podle Vás mělo být prioritou EU? Zaprvé?

Předložte kartu. Nabídněte. Rotujte. Pouze jedna možná odpověď

(54
8)

Vybízet studenty ke studiu v jiné zemi EU	1
Zvýšit celkovou kvalitu všech úrovní vzdělání	2
Zapojit více mladých lidí do pracovního procesu	3
Neví, bez odpovědi	4

NE
W

--

QB3b A jaké další?

Předložte kartu. Nabídněte. Rotujte. Více možných odpovědi

(549-552)

--

Vybízet studenty ke studiu v jiné zemi EU	1,
Zvýšit celkovou kvalitu všech úrovní vzdělání	2,
Zapojit více mladých lidí do pracovního procesu	3,
Neví, bez odpovědi	4,

NE
W

QB4a Když se zamyslíte nad internetem, co by podle Vás mělo být prioritou EU? Zaprvé?

Předložte kartu. Nabídněte. Rotujte. Pouze jedna možná odpověď

(55
3)

Rozvíjet další internetové služby pro občany (např. e-vláda, elektronické zdravotnictví)	1
Zvýšit důvěru zákazníků v elektronické obchodování (nákup zboží a služeb on-line)	2
Rozšíření širokopásmového přístupu ke všem evropským občanům	3
Neví, bez odpovědi	4

NE
W

QB4b A jaké další?

Předložte kartu. Nabídněte. Rotujte. Více možných odpovědi

(554-557)

Rozvíjet další internetové služby pro občany (např. e-vláda, elektronické zdravotnictví)	1,
Zvýšit důvěru zákazníků v elektronické obchodování (nákup zboží a služeb on-line)	2,
Rozšíření širokopásmového přístupu ke všem evropským občanům	3,
Neví, bez odpovědi	4,

NE
W

QB5a Když se zamyslíte nad energií, co by podle Vás mělo být prioritou EU? Zaprvé?

Předložte kartu. Nabídněte. Rotujte. Pouze jedna možná odpověď

(55
8)

Snížit emise uhlíku (CO ₂) z dopravy	1
Poskytovat finanční podporu malým podnikům a domácnostem, aby byla jejich spotřeba energie efektivnější	2
Podporovat obnovitelné zdroje energie	3

Neví, bez odpovědi	4
--------------------	---

NE
W

QB5b A jaké další?

Předložte kartu. Nabídněte. Rotujte. Více možných odpovědi
--

(559-562)

Snížit emise uhlíku (CO ₂) z dopravy	1,
Poskytovat finanční podporu malým podnikům a domácnostem, aby byla jejich spotřeba energie efektivnější	2,
Podporovat obnovitelné zdroje energie	3,
Neví, bez odpovědi	4,

NE
W

QB6a Pokud jde o průmysl, co by podle Vás mělo být prioritou EU? Zaprvé?

Předložte kartu. Nabídněte. Rotujte. Pouze jedna možná odpověď
--

(563)

Změnit pravidla, aby bylo snadnější založit a provozovat podnik, zejména malé a střední podniky	1
Restrukturalizovat odvětví, která mají potíže	2
Maximálně využít příležitosti zelené ekonomiky (tj. environmentální technologie, recyklace, obnovitelná energie)	3
Neví, bez odpovědi	4

NE
W

QB6b A jaké další?

Předložte kartu. Nabídněte. Rotujte. Více možných odpovědi
--

(564-567)

Změnit pravidla, aby bylo snadnější založit a provozovat podnik, zejména malé a střední podniky	1,
Restrukturalizovat odvětví, která mají potíže	2,
Maximálně využít příležitosti zelené ekonomiky (tj. environmentální technologie, recyklace, obnovitelná energie)	3,
Neví, bez odpovědi	4,

NE
W

QB7a	Když se zamyslíte nad pracovními místy a dovednostmi, co by podle Vás mělo být prioritou EU? Zprv?
------	--

Předložte kartu. Nabídněte. Rotujte. Pouze jedna možná odpověď

(56
8)

Pomoci lidem přizpůsobit se novým pracovním podmínkám a potenciálním změnám v kariéře	1
Zabezpečit právo lidí žít a pracovat v jiné zemi EU	2
Podporovat příležitosti ke vzdělání a odborné přípravě pro všechny osoby v produktivním věku ("celoživotní učení")	3
Neví, bez odpovědi	4

NE
W

QB7b	A jaké další?
------	---------------

Předložte kartu. Nabídněte. Rotujte. Více možných odpovědi

(569-572)

Pomoci lidem přizpůsobit se novým pracovním podmínkám a potenciálním změnám v kariéře	1,
Zabezpečit právo lidí žít a pracovat v jiné zemi EU	2,
Podporovat příležitosti ke vzdělání a odborné přípravě pro všechny osoby v produktivním věku ("celoživotní učení")	3,
Neví, bez odpovědi	4,

NE
W

QB8a	Když se zamyslíte nad chudobou, co by podle Vás mělo být prioritou EU? Zprv?
------	--

Předložte kartu. Nabídněte. Rotujte. Pouze jedna možná odpověď

(57
3)

Poskytovat těm nejzranitelnějším osobám inovativní příležitosti ke vzdělávání, odborné přípravě a zaměstnání	1
Zajistit udržitelnost sociální ochrany a důchodových systémů a lepší přístup k systémům zdravotní péče	2
Bojovat proti diskriminaci a pomáhat ohroženým skupinám (např. rodinám s rodičem samoživitelem, starším ženám, menšinám, Romům, zdravotně postiženým osobám a bezdomovcům)	3
Neví, bez odpovědi	4

NE
W

QB8b	A jaké další?	
Předložte kartu. Nabídněte. Rotujte. Více možných odpovědi		
		(574-577)
Poskytovat těm nejzranitelnějším osobám inovativní příležitosti ke vzdělávání, odborné přípravě a zaměstnání		1,
Zajistit udržitelnost sociální ochrany a důchodových systémů a lepší přístup k systémům zdravotní péče		2,
Bojovat proti diskriminaci a pomáhat ohroženým skupinám (např. rodinám s rodičem samoživitelem, starším ženám, menšinám, Romům, zdravotně postiženým osobám a bezdomovcům)		3,
Neví, bez odpovědi		4,
NE W		
QB9	Poté, co jste slyšeli o prioritách EU, myslíte si, že pro to, aby se Evropská unie dostala z krize a čelila novým světovým výzvám, jde správným směrem?	
Pouze jedna možná odpověď		
		(578)
Správným směrem		1
Špatným směrem		2
Ani jedním směrem (NENABÍZEJTE)		3
Neví, bez odpovědi		4
NE W		
Evropané a krize		
Na QC se ptejte jen v EU27. Ostatní přejdou na QD1		
QC1	Někteří analytici říkají, že dopad hospodářské krize na trh práce už dosáhl svého vrcholu, a že se situace bude pomalu zlepšovat. Jiní naopak tvrdí, že to nejhorší teprve přijde. Který z těchto dvou výroků je vám bližší?	
Nabídněte. Jedna možná odpověď		
		(599)
Dopad krize na pracovní místa už dosáhl svého vrcholu		1
To nejhorší teprve přijde		2
Neví, bez odpovědi		3
EB73.4 QB1		
QC2	Které z těchto tvrzení nejlépe vystihuje situaci ve Vaší domácnosti?	

Předložte kartu. Nabídněte. Pouze jedna možná odpověď

(60
0)

Současná situace ve Vaší domácnosti neumožňuje dělat plány do budoucna. Děláte si plány jen ze dne na den	1
Víte, co budete dělat v následujících šesti měsících	2
Máte dobrou představu o tom, co bude Vaše domácnost dělat v následujícím roce nebo dvou	3
Jin	4
é	
Neví, bez odpovědi	5

EB73.4 QB2

QC3 Která z následujících institucí se, podle vašeho názoru, dokáže nejefektivněji vypořádat s dopady finanční a hospodářské krize?

Předložte kartu, nabídněte, rotujte, pouze jedna možná odpověď

(60
1)

Vláda (NAŠÍ ZEMĚ)	1
Evropská unie	2
US	3
A	
G20 (20 nejbohatších států světa)	4
Mezinárodní měnový fond (MMF)	5
Jiné	6
(NENABÍZEJTE)	
Nic z tohoto (NENABÍZEJTE)	7
Neví, bez odpovědi	8

EB73.4 QB3a TREND MODIFIED (SPLIT DELETED)

QC4 Mohl(a) byste mi prosím říci, do jaké míry souhlasíte nebo nesouhlasíte s následujícím tvrzením: Euro obecně mírní negativní dopad hospodářské krize.

Jedna možná odpověď

(60
2)

Rozhodně souhlasím	1
Spíše souhlasím	2
Spíše nesouhlasím	3
Rozhodně nesouhlasím	4
Neví, bez odpovědi	5

EB73.4 QB5 TREND MODIFIED

--

QC5 Které tři iniciativy by mohly nejlépe zlepšit výkon evropského hospodářství?

Předložte kartu. Nabídněte. Maximálně 3 možné odpovědi

	(603-615)
Prodloužení pracovní doby	1,
Zlepšení vzdělávání a profesního školení	2,
Investice do výzkumu a vývoje	3,
Snadnější získání úvěru pro společnosti	4,
Snadnější založení podniku	5,
Efektivnější využívání energie	6,
Investice do dopravy (silnice, železnice atd.)	7,
Investice do produktů a služeb šetrných k životnímu prostředí	8,
Zvýšení věku pro odchod do důchodu	9,
Snížení deficitů veřejných financí a veřejného dluhu	10,
Posílení regulace finančních trhů	11,
Jiné (NENABÍZEJTE)	12,
Neví, bez odpovědi	13,

NEW (BASED ON EB73.4 QB6)

--

QC6 U každého z následujících výroků mi prosím řekněte, zda s ním rozhodně souhlasíte, spíše souhlasíte, spíše nesouhlasíte nebo rozhodně nesouhlasíte.

Předložte kartu. Jedna odpověď v každém řádku

	Nabídněte	Rozhodně souhlasím	Spíše souhlasím	Spíše nesouhlasím	Rozhodně nesouhlasím	Neví, bez odpovědi
(616)	1 Potřebujeme zavést reformy, které přinášejí prospěch budoucím generacím, i když to nyní znamená určité oběti	1	2	3	4	5
(617)	2 (NAŠE ZEMĚ) potřebuje reformu, aby mohla čelit budoucnosti	1	2	3	4	5
(618)	3 Členské státy EU by měly více spolupracovat na boji proti finanční a hospodářské krizi	1	2	3	4	5
(619)	4 Jste teď připraven(a) snížit svou životní úroveň, abyste garantoval(a) životní úroveň příštích generací	1	2	3	4	5
(620)	5 Opatření na snížení	1	2	3	4	5

		deficitu veřejných financí a dluhu v (NAŠÍ ZEMI) nelze oddalovat					
(621)	6	Opatření na snížení deficitu veřejných financí a dluhu v (NAŠÍ ZEMI) nejsou pro tuto chvíli prioritou	1	2	3	4	5
(622)	7	Hospodářská krize znamená, že bychom měli zvýšit deficit veřejných financí v zájmu tvorby pracovních míst	1	2	3	4	5

EB73.4 QB8 (items 1-6) + EB73.4 QB9 (item 7) TREND MODIFIED

QC7	V rámci evropských institucí je diskutován soubor opatření, který má pomoci čelit současné finanční a ekonomické krizi. U každého z těchto opatření mi prosím řekněte, do jaké míry si myslíte, že bude účinné nebo neúčinné.
-----	---

Předložte kartu. Jedna odpověď v každém řádku

	Nabídněte. Rotujte	Velmi účinné	Spíše účinné	Spíše neúčinné	Naprostο neúčinné	Neví, bez odpovědi	
(623)	1	Důležitější postavení Evropské unie při regulaci finančních služeb	1	2	3	4	5
(624)	2	Bližší kontrola aktivit velkých, nejdůležitějších, světových finančních skupin Evropskou unií	1	2	3	4	5
(625)	3	Těsnější koordinace hospodářských politik všech členských států EU	1	2	3	4	5
(626)	4	Bližší dohled EU kdykoliv jsou prostředky z veřejného rozpočtu použity na záchranu bank a finančních institucí	1	2	3	4	5
(627)	5	Těsnější koordinace hospodářských a finančních politik mezi zeměmi eurozóny	1	2	3	4	5

EB73.4 QB10 TREND MODIFIED

QC8	Pokud jde o reformu celosvětových finančních trhů, řekněte mi prosím, zda jste pro to, aby EU učinila následující opatření, nebo zda jste proti tomu.
-----	---

Předložte kartu. V každém řádku 1 odpověď

	Nabídněte. Rotovat	Zcela pro	Spíše pro	Spíše proti	Zcela proti	Neví, bez odpovědi
--	--------------------	-----------	-----------	-------------	-------------	--------------------

(628)	1	Zpřísnit pravidla pro vyhýbání se placení daní a pro daňové ráje	1	2	3	4	5
(629)	2	Zavedení daně ze zisků bank	1	2	3	4	5
(630)	3	Zavedení daně z finančních transakcí	1	2	3	4	5
(631)	4	Regulace platů ve finančním sektoru (tj. bonusy pro obchodníky)	1	2	3	4	5
(632)	5	Pečlivější dohled nad tzv. hedgeovými fondy [čti: hedžovými fondy]	1	2	3	4	5
(633)	6	Zvýšení transparentnosti finančních trhů	1	2	3	4	5

NE
W

--

QC9	Který z následujících subjektů má podle Vás nejlepší pozici pro regulaci a reformu celosvětového finančního trhu?
-----	---

Předložte kartu. Nabídněte. Rotujte. Pouze jedna možná odpověď

Vláda (NAŠÍ ZEMĚ)	(634) 1
Evropská unie	2
US	3
A	
G20 (20 nejbohatších států světa)	4
Mezinárodní měnový fond (MMF)	5
Jiné (NENABÍZEJTE)	6
Nic z tohoto (NENABÍZEJTE)	7
Neví, bez odpovědi	8

NE
W

--

QC10	Mohl(a) byste mi prosím říci, zda-li souhlasíte, nebo nesouhlasíte s následujícími výroky, které se týkají role Evropské unie v ekonomice?
------	--

Předložte kartu. V každém řádku 1 odpověď

	Nabídněte	Rozhodně souhlasím	Spíše souhlasím	Spíše nesouhlasím	Rozhodně nesouhlasím	Neví, bez odpovědi
--	-----------	--------------------	-----------------	-------------------	----------------------	--------------------

(635)	1	Evropská unie by se měla více angažovat při vytváření nových pravidel na globálním finančním trhu	1	2	3	4	5
(636)	2	Evropská unie by se měla méně angažovat při tvorbě nových pravidel pro celosvětové finanční trhy	1	2	3	4	5
(637)	3	Evropská unie má, v rámci světové ekonomiky, dostatečný vliv a nástroje k obraně ekonomických zájmů Evropy	1	2	3	4	5

EB71.1 QA18 TREND MODIFIED

QC11 Jednal podle Vás každý z následujících aktérů od začátku hospodářské krize do nynějška efektivně nebo neefektivně při boji s krizí?

Předložte kartu. V každém řádku 1 odpověď

	Nabídněte. Rotujte	Ano, velmi efektivně	Ano, spíše efektivně	Ne, spíše ne efektivně	Ne, vůbec ne efektivně	Neví, bez odpovědi
1	Evropská unie	1	2	3	4	5
2	Vláda (NAŠÍ ZEMĚ)	1	2	3	4	5
3	US A	1	2	3	4	5

NE
W

Informace o evropských politických záležitostech

Pro všechny respondenty

QD1 Do jaké míry jsou podle Vás lidé v (NAŠÍ ZEMI) obecně dobře informováni, nebo neinformováni o evropských záležitostech?

Nabídněte. Pouze jedna možná odpověď

Velmi dobře informováni	(66 1)	1
Spíše dobře informováni		2
Spíše nejsou dobře informováni		3
Vůbec nejsou informováni		4
Neví, bez odpovědi		5

NEW (BASED ON EB68.1 QA19)

QD2 A do jaké míry jste podle Vás informován/a, nebo neinformován/a o evropských záležitostech Vy?

Nabídněte. Pouze jedna možná odpověď

(66
2)

Velmi dobře informovaný(á)	1
Spíše dobře informovaný(á)	2
Spíše nejste dobře informovaný(á)	3
Vůbec nejste informovaný(á)	4
Neví, bez odpovědi	5

NEW (BASED ON EB67.2 QA22b)

QD3 Mohl/a byste mi říci, do jaké míry...?

Předložte kartu. V každém řádku 1 odpověď

Nabídněte	Každý den, téměř každý den	2x nebo 3x týdně	Asi jednou týdně	Dvakrát nebo třikrát za měsíc	Méně často	Nikdy	Nemá přístup k tomuto sdělovacímu prostředku (NE NA BÍZ EJT E)	Neví, bez odpovědi

(663)	1	Sledujete televizi	1	2	3	4	5	6	7	8
(664)	2	Posloucháte rádio	1	2	3	4	5	6	7	8
(665)	3	Čtete psaný tisk	1	2	3	4	5	6	7	8
(666)	4	Používáte Internet	1	2	3	4	5	6	7	8
(667)	5	Používáte on-line sociální sítě	1	2	3	4	5	6	7	8

NE
W

--

QD4a Kde získáváte většinu svých zpráv o evropských politických záležitostech? Zprvu?

Předložte kartu. Nabídněte. Jen jedna možná odpověď

(668)

Z televize	1
Z tisku	2
Z rádia	3
Na internetu	4
Jiné (NENABÍZEJTE)	5
Nehledáte zprávy o evropských politických záležitostech (NENABÍZEJTE)	6
Neví, bez odpovědi	7

NE W

--

QD4b A jaké další?

Předložte kartu. Nabídněte. Více možných odpovědí

(669-675)

Z televize	1,
Z tisku	2,
Z rádia	3,
Na internetu	4,
Jiné (NENABÍZEJTE)	5,
Nehledáte zprávy o evropských politických záležitostech (NENABÍZEJTE)	6,
Neví, bez odpovědi	7,

NE W

--

QD5 Když hledáte informace o Evropské unii, její politice a institucích, které z níže uvedených zdrojů využíváte? A jaké další?

Předložte kartu, nabídněte, více možných odpovědí

(676-687)

Konference, přednášky, debaty	1,
Diskuse s příbuznými, přáteli, kolegy	2,
Denní tisk	3,
Další noviny, časopisy	4,
Televize	5,
Rádio	6,
Internet	7,

Knihy, brožury, informační letáky	8,
Telefon - informační linky, Euro Direct apod.	9,
Jiné (NENABÍZEJTE)	10,
Nikdy nevyhledávám tyto informace, nezajímají mne (NENABÍZEJTE)	11,
Neví, bez odpovědi	12,

EB67.2 QA25

QD6 Všeobecně řečeno, domníváte se, že ... hovoří o Evropské unii příliš mnoho, tak akorát nebo příliš málo?

Jedna odpověď v každém řádku

	Nabídněte	Příliš mnoho	Akorát	Příliš málo	Neví, bez odpovědi
(688)	1 (NÁRODNÍ) televizní stanice	1	2	3	4
(689)	2 (NÁRODNÍ) rozhlasové stanice	1	2	3	4
(690)	3 (NÁRODNÍ) tisk	1	2	3	4
(691)	4 (NÁRODNÍ) internetové stránky	1	2	3	4

EB68.1 QC1

QD7 A domníváte se, že ... prezentují(e) Evropskou unii příliš pozitivně, objektivně anebo příliš negativně?

Jedna odpověď v každém řádku

	Nabídněte	Příliš pozitivně	Objektivně	Příliš negativně	Neví, bez odpovědi
(692)	1 (NÁRODNÍ) televizní stanice	1	2	3	4
(693)	2 (NÁRODNÍ) rozhlasové stanice	1	2	3	4
(694)	3 (NÁRODNÍ) tisk	1	2	3	4
(695)	4 (NÁRODNÍ) internetové stránky	1	2	3	4

EB68.1 QC2

QD8 Pokud jde o on-line sociální sítě (internetové stránky sociálních sítí, internetové stránky pro videohosting a blogy), řekněte mi prosím, zda rozhodně souhlasíte, spíše souhlasíte, spíše nesouhlasíte nebo rozhodně nesouhlasíte s každým z následujících výroků?

Předložte kartu. Jedna odpověď v každém řádku

	Nabídněte. Rotujte	Rozhodně souhlasím	Spíše souhlasím	Spíše nesouhlasím	Rozhodně nesouhlasím	Neví, bez odpovědi
(696)	1 On-line sociální sítě jsou moderním způsobem, jak držet krok s politickými záležitostmi	1	2	3	4	5
(697)	2 Informacím o politických záležitostech z on-line sociálních sítí nelze věřit	1	2	3	4	5
(698)	3 On-line sociální sítě mohou lidi přivést k zájmu o politické záležitosti	1	2	3	4	5
(699)	4 On-line sociální sítě jsou dobrým způsobem, jak se vyjádřit k politickým otázkám	1	2	3	4	5

NE
W

DEMOGRAFIE

Otázka D1 až D6 není.

D1 V politických záležitostech se hovoří o „levici“ a „pravici“. Kam byste zařadil své názory na této stupnici?

Předložte kartu D1.
Nenabízejte.

(720-721)

1 - LE VIC E	2	3	4	5	6	7	8	9	10 - PRAVICE
1	2	3	4	5	6	7	8	9	10

ODMÍTL(A) [NENABÍZEJTE]

11

Neví, bez odpovědi

12

EB74.1
D1

D7 Jaký je Váš rodinný stav?

Nabídněte. Předložte kartu D7. Pouze jedna možná odpověď.

(722-723)

ŽENATÝ/VDANÁ NEBO ZNOVU ŽENATÝ/VDANÁ	
Žijící bez dětí	1
Žijící s dětmi z tohoto manželství	2

Žijící s dětmi z předchozího manželství	3
Žijící s dětmi z tohoto manželství a z předchozího manželství	4
SVOBODNÝ/Á ŽIJÍCÍ S PARTNEREM	
Žijící bez dětí	5
Žijící s dětmi z tohoto vztahu	6
Žijící s dětmi z předchozího vztahu	7
Žijící s dětmi z tohoto vztahu a z předchozího vztahu	8
SVOBODNÝ/Á	
Žijící bez dětí	9
Žijící s dětmi	10
ROZVEDENÝ/Á NEBO ODLOUČENÝ/Á	
Žijící bez dětí	11
Žijící s dětmi	12
VDOVEC/VDOVA	
Žijící bez dětí	13
Žijící s dětmi	14
Jiné [NENABÍZEJTE]	15
Odmítl/a [NENABÍZEJTE]	16

EB74.1
D7

D8 Kolik Vám bylo let, když jste ukončil(a) své vzdělávání? Máme na mysli řádné, denní studium.

Pokud stále studuje, zapíše odpověď "00". Pokud je bez vzdělání, zapíše kód 01. Pokud odmítne odpovědět, zapíše kód 98. Pokud neví nebo neodpověděl(a), zapíše 99.

(724-725)

--	--

EB74.1
D8

Otázka D9
není.

D10 Pohlaví:

(72
6)

Muž	1
Žena	2

EB74.1 D10

D11 Kolik je Vám let?

(727-728)

--	--

EB74.1 D11

Otázka D12 až D14 není.

Otázku D15B dotazujte, pouze pokud respondent nevykonává žádnou placenou práci - odpověď 1,2,3 nebo 4 v otázce D15A!

D15a Jaké je Vaše současné zaměstnání?

D15b Vykonával jste někdy v minulosti nějakou placenou práci? Jaké bylo Vaše poslední povolání?

	(729-730)	(731-732)
	D1 5a	D1 5b
	SOUČASNÉ ZAMĚSTNÁNÍ	POSLEDNÍ ZAMĚSTNÁNÍ
NE-AKTIVNÍ		
Stará se o běžné nákupy a domácnost nebo nemá žádné zaměstnání, nepracuje	1	1
Student	2	2
Nezaměstnaný(á) nebo přechodně nepracující	3	3
V penzi nebo neschopný(á) práce kvůli nemoci	4	4
SAMOSTATNĚ VÝDĚLEČNĚ ČINNÝ(Á)		
Zemědělec	5	5
Rybář	6	6
Profesionál (právník, lékař, účetní, architekt, ...)	7	7
Vlastník prodejny, řemeslník nebo jiná samostatně výdělečně činná osoba	8	8
Majitel firmy, vlastník (úplný nebo společník) podniku	9	9
ZAMĚSTNANEC		
Zaměstnaný profesionál (zaměstnaný lékař, právník, účetní, architekt)	10	10
Vrcholný management a ředitelé (generální ředitelé, ředitelé obecně, jiní ředitelé)	11	11
Střední management, jiní manažeři (vedoucí oddělení, učitel, technik)	12	12
Zaměstnanec, pracující hlavně stacionárně (na jednom místě)	13	13
Zaměstnanec, ne stacionární, ale na cestách (obchodní zástupce, řidič ...)	14	14
Zaměstnanec, ne stacionární, ve službách (nemocnice, restaurace, policie, hasiči)	15	15
Kontrolor	16	16
Kvalifikovaný dělník	17	17
Jiní (nekvalifikovaní) dělníci, služebnictvo	18	18
NIKDY NEVYKONÁVAL(A) ŽÁDNOU PLACENOU PRÁCI	19	19

EB74.1 D15a D15b

Otázky D16 až D24 nejsou.

D25 Řekl(a) byste, že žijete...

Nabídnět

e.

(73
3)

Na venkově, na vesnici	1
V malém nebo středně velkém městě	2
Ve velkém městě	3
Neví, bez odpovědi [NENABÍZEJTE]	4

EB74.1 D25

Otázka D26 až D39 není.

D40a Mohl(a) byste mi říci, kolik osob ve věku 15 a více let žije ve Vaší domácnosti včetně Vás?

Nabídněte. Zapište.

(734-735)

--	--

EB74.1 D40a

D40b Mohl(a) byste mi říci, kolik dětí mladších deseti let žije ve Vaší domácnosti?

Nabídněte. Zapište.

(736-737)

--	--

EB74.1 D40b

D40c Mohl(a) byste mi říci, kolik dětí ve věku 10 až 14 let žije ve Vaší domácnosti?

Nabídněte. Zapište.

(738-739)

--	--

EB74.1 D40c

OTÁZKY D41 A D42 NEJSOU

D43a Je v domácnosti k dispozici pevná telefonní linka?

D43b Vlastníte osobní mobilní telefon?

(74
0)

(74
1)

	D4 3a	D4 3b
	Pevná linka	Mobilní telefon
Ano	1	1
Ne	2	2

EB74.1 D43a D43b

OTÁZKY D46 AŽ D59 NEJSOU

D60 Řekl/a byste, že jste v posledních dvanácti měsících měl/a potíže s placením účtů na konci měsíce....?

Nabídněte. Předložte kartu D60. Pouze jedna možná odpověď.

(74
2)

většinou	1
jen někdy	2
téměř nikdy/nikdy	3
Odmítl(a) [NENABÍZEJTE]	4

EB74.1 D60

D61 Na následující stupnici odpovídá bod "1" "nejnižší úrovni ve společnosti" a bod "10" "nejvyšší úrovni ve společnosti". Mohl/a byste mi říci, kam byste umístil/a sebe?

Předložte kartu D61. Pouze jedna odpověď.

(743-744)

1 Nejnižší úroveň ve společnosti	1
2	2
3	3
4	4
5	5
6	6
7	7
8	8
9	9
10 Nejvyšší úroveň ve společnosti	10
Odmítl(a) [NENABÍZEJTE]	11

EB74.1 D61

D62 Mohl/a byste mi říci, zda...?

Předložte kartu D62. Jedna odpověď v každém řádku.

	Nabídněte.	každý den, téměř každý den	2x nebo 3x týdně	Asi jednou týdně	dva krát nebo třikrát za měsíc	Méně často	nikdy	Ne má přístup k internetu [NE NABÍZÍ EJT E]
--	------------	----------------------------	------------------	------------------	--------------------------------	------------	-------	---

(745)	1	používáte internet doma, ve svém domě	1	2	3	4	5	6	7
(746)	2	používáte internet na pracovišti	1	2	3	4	5	6	7
(747)	3	používáte internet někde jinde (škola, univerzita, internetová kavárna atd.)	1	2	3	4	5	6	7

EB74.1 D62

PROTOKOL O ROZHOVORU

P1 DATUM ROZHOVORU

(768-769)		(770-771)	
	DE N		MĚSÍC

EB74.1
P1

P2 ČAS ZAČÁTKU ROZHOVORU

(ZAPIŠTE VE 24 HODINOVÉM FORMÁTU)			
(772-773)		(774-775)	
	HO D		MI N

EB74.1
P2

P3 DÉLKA ROZHOVORU (V MIN)

(776-778)	
	MI N

EB74.1
P3

P4 Počet osob přítomných při rozhovoru, včetně tazatele

	(779)
Dva (tazatel a respondent)	1
Tři	2
Čty	3

ř	4
Pět a více	

EB74.1 P4

P5	Respondent spolupracoval
-----------	--------------------------

(78
0)

Výborně	1
Dobře	2
Průměrně	3
Špatně	4

EB74.1 P5

P6	Velikost místa bydliště
-----------	-------------------------

Lokální kódy (781-782)		
<table border="1"><tr><td></td><td></td></tr></table>		

EB74.1 P6

P7	Okres
-----------	-------

Lokální kódy (783-784)		
<table border="1"><tr><td></td><td></td></tr></table>		

EB74.1 P7

P8	Město, obec
-----------	-------------

(785-792)								
<table border="1"><tr><td></td><td></td><td></td><td></td><td></td><td></td><td></td><td></td></tr></table>								

EB74.1 P8

P9	Číslo výběrového bodu
-----------	-----------------------

(793-800)								
<table border="1"><tr><td></td><td></td><td></td><td></td><td></td><td></td><td></td><td></td></tr></table>								

EB74.1 P9

P10	Číslo tazatele
------------	----------------

(801-808)								
<table border="1"><tr><td></td><td></td><td></td><td></td><td></td><td></td><td></td><td></td></tr></table>								

EB74.1 P10

P11	Prázdné (809-816)
-----	----------------------

--	--	--	--	--	--	--	--

--

P13 dotazovat pouze v LU, BE, ES, FI, EE, LV, MT, TR a MK.
--

P13	
-----	--

(81
7)

1
2
3