

EUROBAROMETER 74

AVRUPA BİRLİĞİNDE KAMUOYU

SONBAHAR 2010

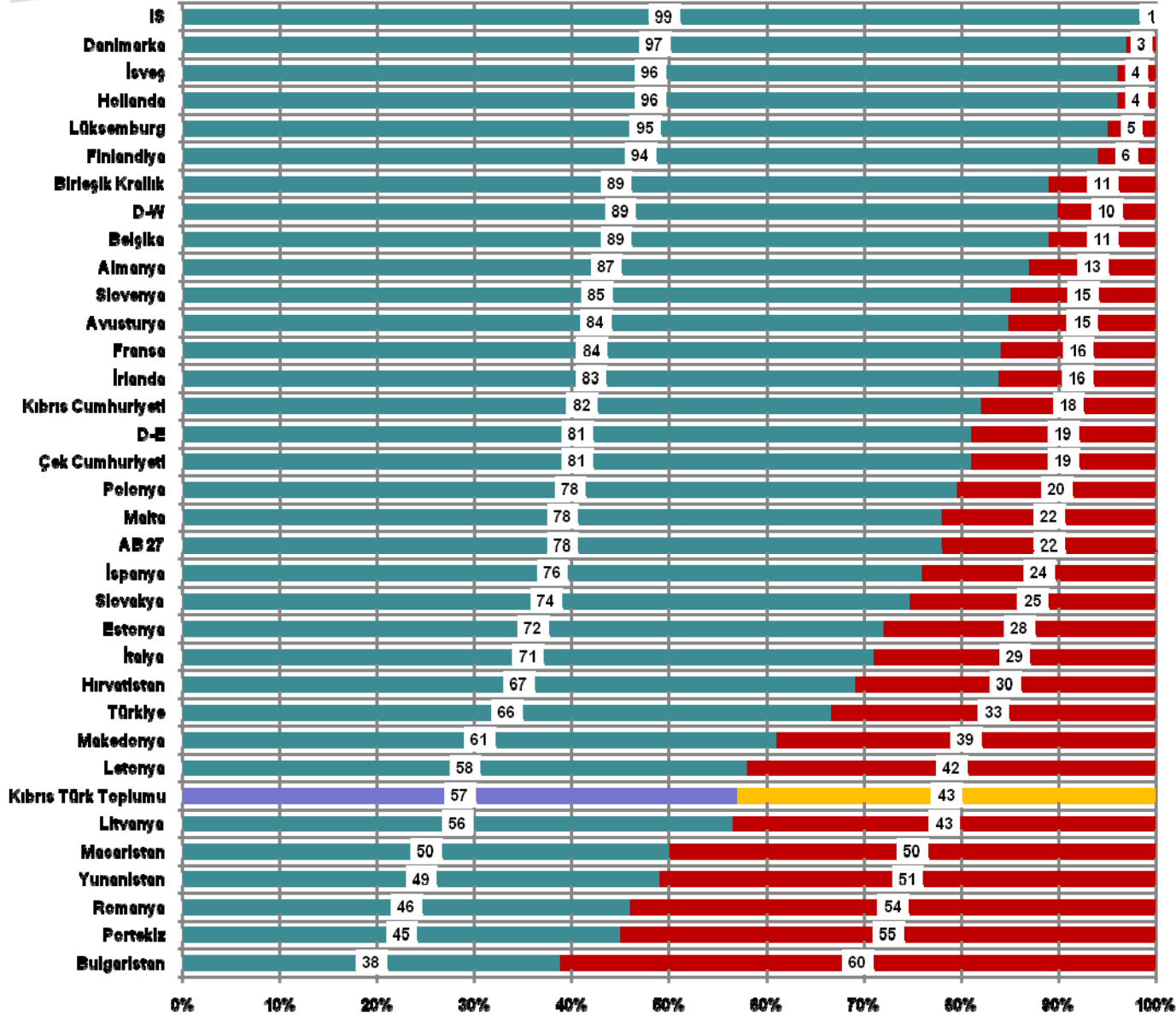
ULUSAL RAPOR

KIBRIS TÜRK TOPLUMU

Mart 2011

Avrupa Komisyonu Kıbrıs Temsilciliği

YAŞAMDAN MEMNUNİYET

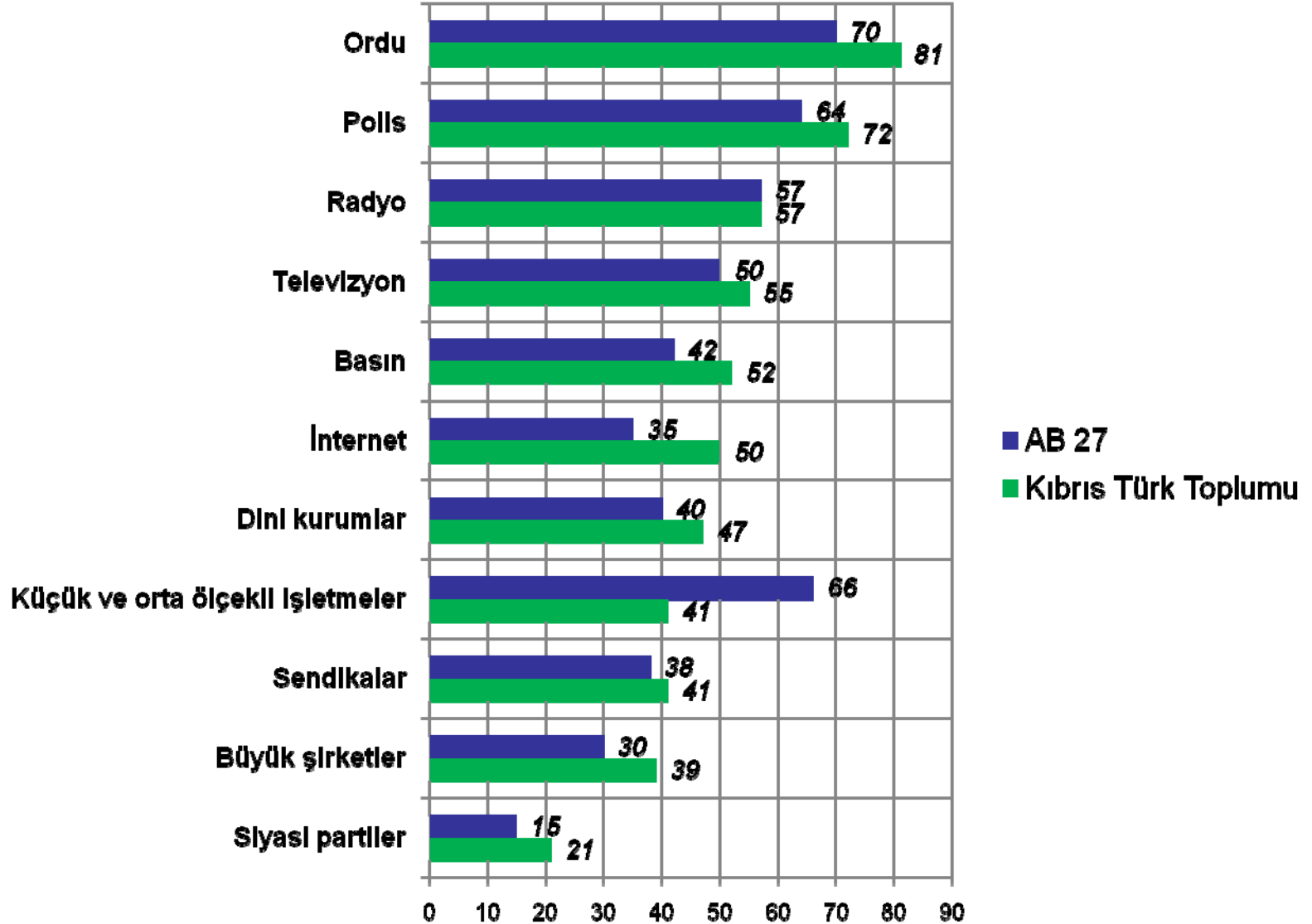


■ Memnun
■ Memnun değil

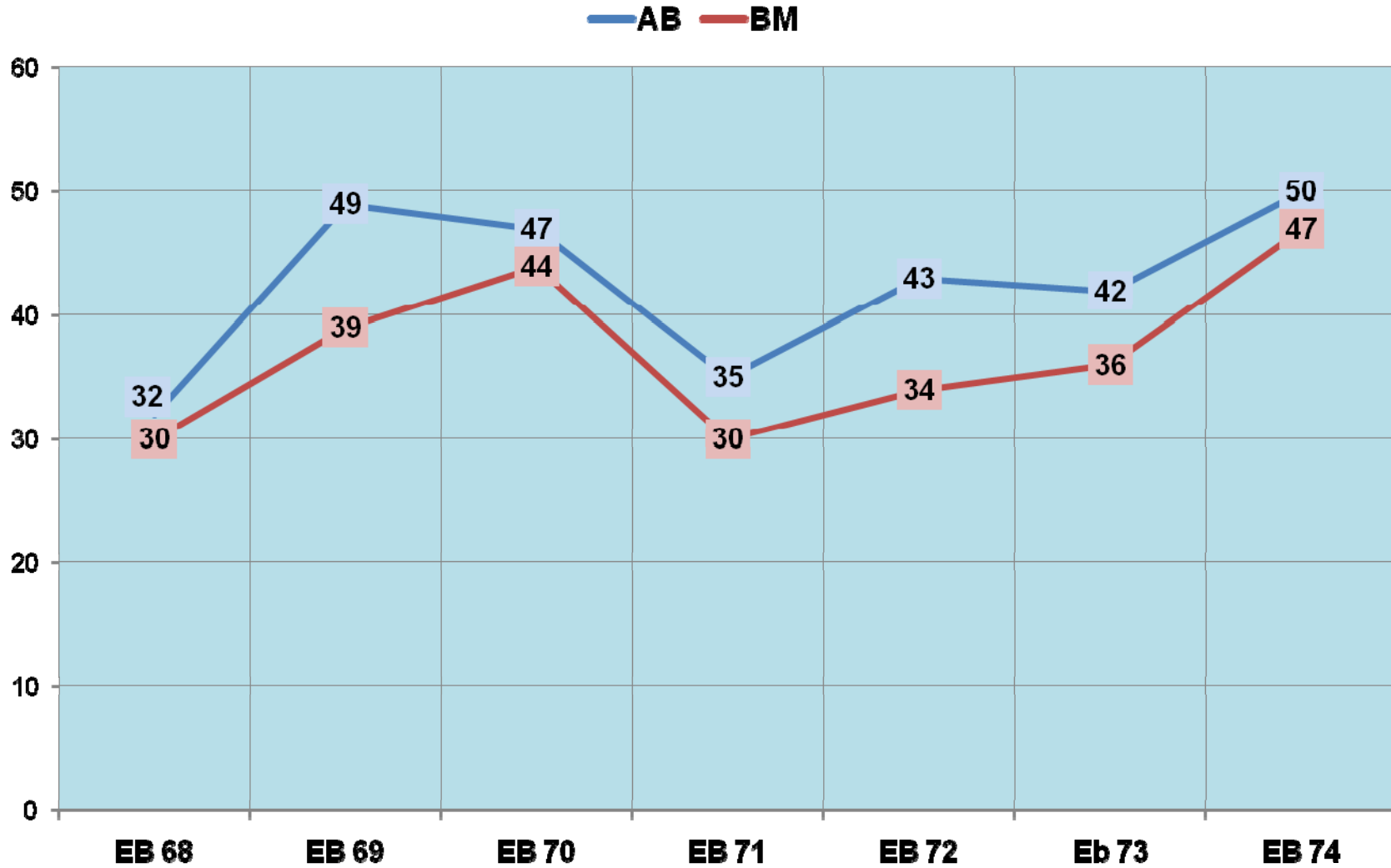
GELECEK 12 AY İÇİN BEKLENTİLER

	Daha iyi olacak %	Daha kötü olacak %	Aynı kalacak %	Bilmiyor %
Genelde hayatınız	23	28	<u>43</u>	6
Kıbrıs Türk Toplumu'nda ekonomik durum	15	<u>47</u>	28	10
Evinizin parasal durumu	20	27	<u>45</u>	8
Kıbrıs Türk Toplumu'nda istihdamın durumu	14	<u>47</u>	24	15
Sizin kişisel iş durumunuz	19	20	<u>52</u>	9
AB'de ekonomik durum	22	25	28	25
Ekonominin dünyadaki durumu	20	27	27	26

	EB 68 %	EB 69 %	EB 70 %	EB 71 %	EB 72 %	EB 73 %	EB 74 %
Ekonomik durum	32	30	35	43	51	38	47
İşsizlik	32	30	25	37	46	49	43
Kıbrıs konusu	44	37	27	27	22	23	32
Suç	21	19	18	17	16	19	18
Artan fiyatlar/enflasyon	14	28	24	18	16	18	16
Göç	7	7	6	6	4	3	9
Vergilendirme	10	10	14	12	6	8	8
Sağlık-bakım sistemi	6	6	12	5	11	10	6
Terörizm	3	4	3	7	2	3	5
Eğitim sistemi	8	8	9	5	7	10	4
Emekli aylıkları	2	3	4	1	2	4	4
Çevre	3	2	6	2	2	4	3
Konut sorunu	2	3	5	9	1	1	2
Enerji konuları	4	1	6	2	2	1	1



	Kıbrıs Türk Toplumu Doğru cevap (%)	AB 27 Doğru cevap (%)
Avrupa Birliği hâlen 27 Üye Devletten oluşuyor (DOĞRU)	65	63
Avrupa Parlamentosunun Üyeleri doğrudan her bir Üye Devlet vatandaşları tarafından seçilirler. (DOĞRU)	48	57
İsviçre Avrupa Birliği'nin üyesidir (YANLIŞ)	40	69
ORTALAMA DOĞRU CEVAP	51	63



	Kıbrıs Türk Toplumu (%)	AB 27 (%)
Sosyal güvence	37%	10%
Avrupa Birliği'nde herhangi bir yerde seyahat, öğrenim ve çalışma özgürlüğü	35%	45%
Ekonomik refah	34%	13%
Demokrasi	25%	23%
Dünyada daha güçlü söz sahibi olmak	24%	23%
Kültürel farklılık	21%	23%
Barış	19%	24%
Kültürel kimliğin kaybolması	11%	13%
Euro	7%	40%
Daha fazla cürüm (suç işlenmesi)	5%	14%
İşsizlik	4%	14%
Bürokrasi	4%	21%
Para israfı	3%	25%
Dış sınırlarda yetersiz kontrol	3%	17%

