

EUROBAROMETER 74

AVRUPA BİRLİĞİNDE KAMUOYU

SONBAHAR 2010

ULUSAL RAPOR

KIBRIS TÜRK TOPLUMU

Bu araştırma İletişim Genel Müdürlüğü tarafından yaptırılmış ve koordine edilmiştir.

Bu rapor Avrupa Komisyonu Kıbrıs Temsilciliği için hazırlanmıştır.

Bu belge Avrupa Komisyonunun görüşlerini yansıtmaz.

İçerikteki görüş ve yorumlar yazara aittir.

İÇİNDEKİLER

A. GİRİŞ	3
B. SONUÇLAR	4
1.EKONOMİK DURUM	4
1.1 Kişisel, Toplum ve Avrupa Birliği.....	4
1.2 Vatandaşın Gündemindeki Konular/Sorunlar.....	6
2. AVRUPA BİRLİĞİ VE GELECEK	8
2.1 Avrupa Birliği'nin Genişlemesi	8
2.2 Avrupa Birliği'nin Öncelikli Konuları	8
3. AVRUPA BİRLİĞİ'NE YÖNELİK TUTUMLAR	9
3.1 Çeşitli Avrupa Birliği Kurumlarından Haberdarlık	9
3.2 Avrupa Birliği ve Çeşitli Kurumlarına Güven	11
3.3 Avrupa Birliği'nin İmajı	12
3.4 Avrupa Birliği Muktesebatının Uygulanması ve Etkileri	13
C. TEKNİK AYRINTILAR	15
D. SORU FORMU.....	17

TABLolar

TABLO 1: HAYATTAN MEMNUNİYET.....	4
TABLO 2: GELECEK 12 AY İÇİN BEKLENTİLER.....	5
TABLO 3: KIBRISLI TÜRKLERİN GÜNDEMİNDEKİ KONULAR.....	6
TABLO 4: KIBRIS TÜRK TOPLUMU'NDA VE AB 27'DE ÇEŞİTLİ KURUMLARA GÜVEN.....	7
TABLO 5: AVRUPA BİRLİĞİ'Nİ GÜÇLENDİRMEK İÇİN VURGULANMASI GEREKEN KONULAR.....	9
TABLO 6: AVRUPA BİRLİĞİ KURUMLARINDAN HABERDARLIK.....	10
TABLO 7: AVRUPA BİRLİĞİ'YLE İLGİLİ ÇEŞİTLİ KONULARDAKİ BİLGİ DÜZEYİ.....	10
TABLO 8: AB VE BM GÜVEN DUYMA EĞİLİMİ.....	11
TABLO 9: AVRUPA BİRLİĞİ KURUMLARINA DUYULAN GÜVEN.....	11
TABLO 10: AVRUPA BİRLİĞİ'NİN NE ANLAMA GELDİĞİ.....	12
TABLO 11: AB VE KIBRISLI TÜRKLER İÇİN ÖNEMLİ DEĞERLER.....	13

A. GİRİŞ

Standart Eurobarometer 74 araştırması 11 Kasım-1 Aralık 2010 tarihleri arasında gerçekleştirilmiştir. Araştırma 27 Avrupa Birliği (AB) üyesi ülke ile 4 aday ülke (Hırvatistan, Türkiye, Makedonya ve İzlanda) ve Kıbrıs Türk Toplumu'nu kapsamaktadır. Araştırma 15 yaş ve üzeri Kıbrıs Türk Toplumu vatandaşlarını temsil edecek biçimde seçilmiş 500 kişilik bir örneklem grubuyla yüz yüze görüşülerek gerçekleştirilmiştir. Çalışma Taylor Nelson Sofres ve EOS Gallup Europe arasında oluşturulan bir şirketler birliği olan TNS Opinion & Social himayesinde KADEM tarafından yürütülmüştür.

Araştırmanın gerçekleştirildiği dönemde makro ve mikro düzeydeki gelişmelerin katılımcıların tutumlarına etkide bulunduğu düşünülmektedir. Sonbahar 2010 döneminde Kıbrıslı Türkler için en öncelikli gündem konularından biri idare tarafından hazırlanan “Ekonomik Önlemler Paketi” olmuştur. Kamu çalışanlarının, emeklilerin, kamu harcamalarından ve kamu istihdamında azaltmaları ve kamu kurumlarında yeni işe girecek olanların işe başlama maaşlarındaki indirimi öngören bu paketten dolayı vatandaşların gelecekle ilgili kaygılarında bir artış gözlenmiş, çeşitli eylemler yaşanmaya başlamıştır.

Bu dönemi özel kılan bir başka gelişme Kıbrıs Türk Toplumu'nda gerçekleştirilen Liderlik seçimi sonucunda Mehmet Ali Talat'ın yerini alan Sn. Derviş Eroğlu'nun Kıbrıs sorunuyla ilgili olarak aynı koşullar ve parametrelerle toplumlararası görüşmelere devam etmesi olmuştur. Bu durumun görüşmelerin akıbeti konusundaki çeşitli kuşku ve soruları azalttığı ve Kıbrıs sorununa yönelik ilginin yeniden canlanmaya başlamasına katkı yaptığı düşünülmektedir.

Uzun süren tartışmalar, ertelemeler ve nihayet yol yapım çalışmaları sonucunda 14 Ekim 2010 tarihinde açılan Yeşilirmak Kapısı döneme damgasını vuran bir başka önemli gelişme olmuştur. Bu açılış diğer başka kapıların açılmasını da gündeme taşımıştır. Gerek Yeşilirmak Kapısı'nın açılmasına, gerekse altyapı yatırımları çalışmalarına teknik ve mali yardımda bulunan Avrupa Birliği toplum nezdindeki olumlu imajının istikrar kazanmasına katkı koymuştur. Bu yatırımların hem kurumların idaresindeki kişilerin siyasi tercihlerinden bağımsız olarak yapılması (ör. Farklı siyasi partilere mensup belediye başkanlarının bulunduğu Güzelyurt ve Mağusa belediyelerinin sürdürdüğü AB projeleri) hem de bu projelerin medyada olumlu bir şekilde yer bulması bu olumlu imajı pekiştirmiştir.

Ekim-Aralık 2010 döneminin günlük gazetelerinde yapılacak bir tarama bu dönemde “göç” ve “suç” olaylarının temsilinde bir artışı açıkça ortaya koymaktır. Ülkeye gelen insan sayısındaki artışa ve yine suç olaylarına yönelik haber sayısındaki belirgin artışın vatandaşların suçlar ve göç konularıyla ilgili hassasiyetlerini artırdığı düşünülebilir.

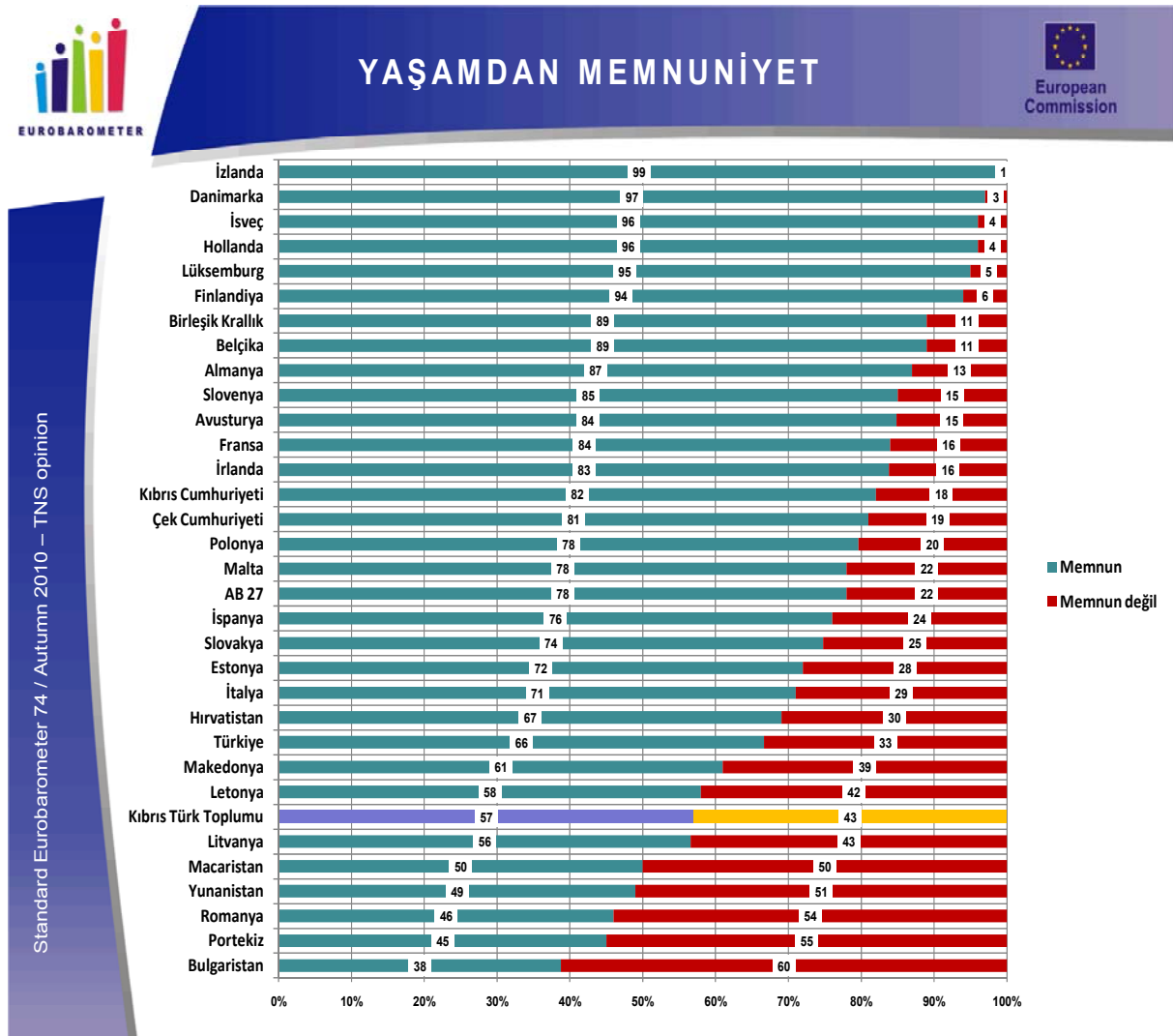
B. SONUÇLAR

1. EKONOMİK DURUM

1.1 Kişisel, Toplum ve Avrupa Birliği

Kıbrıs Türk toplumunun “hayattan memnuniyet” oranı (57%) Mayıs 2010 döneminde elde edilen orana (64%) göre 7%’lik bir gerileme yaşamıştır. 2010 yılı başında görece yükselme gösteren memnuniyet yeniden gerileme içine girmiştir. Bu oran Avrupa Birliği ortalamasının (78%) da oldukça altındadır.

TABLO 1: HAYATTAN MEMNUNİYET



İzlanda (99%), Danimarka (97%), İsveç (96%) ve Hollanda’nın (96%) en yüksek oranlara ulaştığı ülkeler sıralamasında Kıbrıs Türk Toplumu Bulgaristan (38%), Portekiz (46%), Romanya (48%), Yunanistan (49%), Macaristan (50%) ve Litvanya’nın (56%) üzerinde 33 ülke arasında 27. gelmiştir.

Kıbrıslı Türklerin 22%'si "çoğu zaman" (AB 27 ortalaması: 10%), 39%'u ise "zaman zaman" (AB ortalaması: 27%) ay sonu gelen faturaları (son 12 ay içinde) ödemekte güçlük çektiğini belirtmiştir. Ödemekte güçlük çekmeyenlerin oranı ise 38% (AB 27: 61%).

Kıbrıslı Türklerin 62%'si genel olarak ülkelerinde işlerin "yanlış yönde gittiğini" düşünmektedir. Avrupa Birliği ülkelerinde (AB 27) aynı yönde düşünenlerin oranı ise 53%. İşlerin "iyi yönde gittiğini" düşünenler ise sadece 15% (bu oran AB 27'de 27%).

Kıbrıs Türk Toplumu bireylerinin 32%'si ekonomilerinin durumunu iyi durumda görüyor. Toplumun yaklaşık 3'te ikisi (66%) ise ekonomik durumun kötü olduğunu belirtmiştir. Görüş bildiren katılımcılar gerek Avrupa Birliği'nde (47%), gerekse Dünya'nın genelinde (47%) ekonomik durumun daha iyi olduğunu düşünmektedir. Sadece 19%'luk bir kesim Toplum'daki istihdam durumunun iyi bir noktada olduğunu söylerken, 72% oranında bir kesim ise durumun kötü olduğunu belirten çoğunluğu oluşturmuştur.

Araştırmamızın ilginç sonuçlarından biri vatandaşların genel olarak toplumdaki ekonomik ve istihdam durumu konusundaki ağırlıklı olumsuz algılarının değerlendirme kişisel temelde yapıldığında değişiklik göstermesidir. "kişisel iş/istihdam durumu" 61% oranında iyi konumda görülmektedir. 35% oranında bir kesim ise "kötü durumda" olduğunu düşünüyor. Benzer biçimde 65% oranında bir kesim "hane halkı para durumunu" "iyi" olarak algılamaktadır. Parasal durumunu "kötü" bulanlar ise 33%. Genel ve kişisel konum değerlendirmelerindeki algı farklılığı diğer ülkelerde de gözlenmiştir.

TABLO 2: GELECEK 12 AY İÇİN BEKLENTİLER

OKUYUNUZ	Daha iyi olacak	Daha kötü olacak	Aynı kalacak	Bilmiyor
Genelde hayatınız	23	28	43	6
Kıbrıs Türk Toplumu'nda ekonomik durum	15	47	28	10
Evinizin parasal durumu	20	27	45	8
Kıbrıs Türk Toplumu'nda istihdamın durumu	14	47	24	15
Sizin kişisel iş durumunuz	19	20	52	9
AB'de ekonomik durum	22	25	28	25
Ekonominin dünyadaki durumu	20	27	27	26

Kıbrıslı Türklerin yaklaşık yarısı gelecek 12 ay içindeki "genel olarak hayatlarında" ve "hane halkı gelirlerinde" bir değişiklik olmayacağına inanıyor. Yaklaşık 5'te 1'i ise bu iki konuda daha iyi konumda olacaklarını tahmin ediyor.

Kıbrıslı Türkler özellikle “Kıbrıs Türk Toplumu’nda ekonomik durumun” (47%) ve yine “Kıbrıs Türk Toplumu’nda istihdam durumunun” geleceğinden endişeli. Bu iki konuda Avrupa Birliği ülkelerinden daha kötümser olduğu gözlenmiştir.

1.2 Vatandaşın Gündemindeki Konular/Sorunlar

Ekonomik durum (47%) ve işsizlik (43%) 2009 yılının başından bu yana Kıbrıslı Türklerin gündeminin en üst sırasındaki yerlerini muhafaza etmeye devam etmektedir. Bu arada 2007 yılının sonundan itibaren gündemdeki önemini sürekli kaybeden “Kıbrıs sorunu” 2010 yılının ikinci yarısında yine önem kazanmış görünmektedir. Bu önem artışında 2010 yılı sonunda yeniden yoğunlaşan toplumlararası görüşmelerin de rolü olduğu düşünülmektedir.

Artan fiyatlar ve suç olayları toplumun gündemindeki yerini korumaktadır. 2010 yılı sonunda göç konusunun önem kazandığı gözlenmektedir.

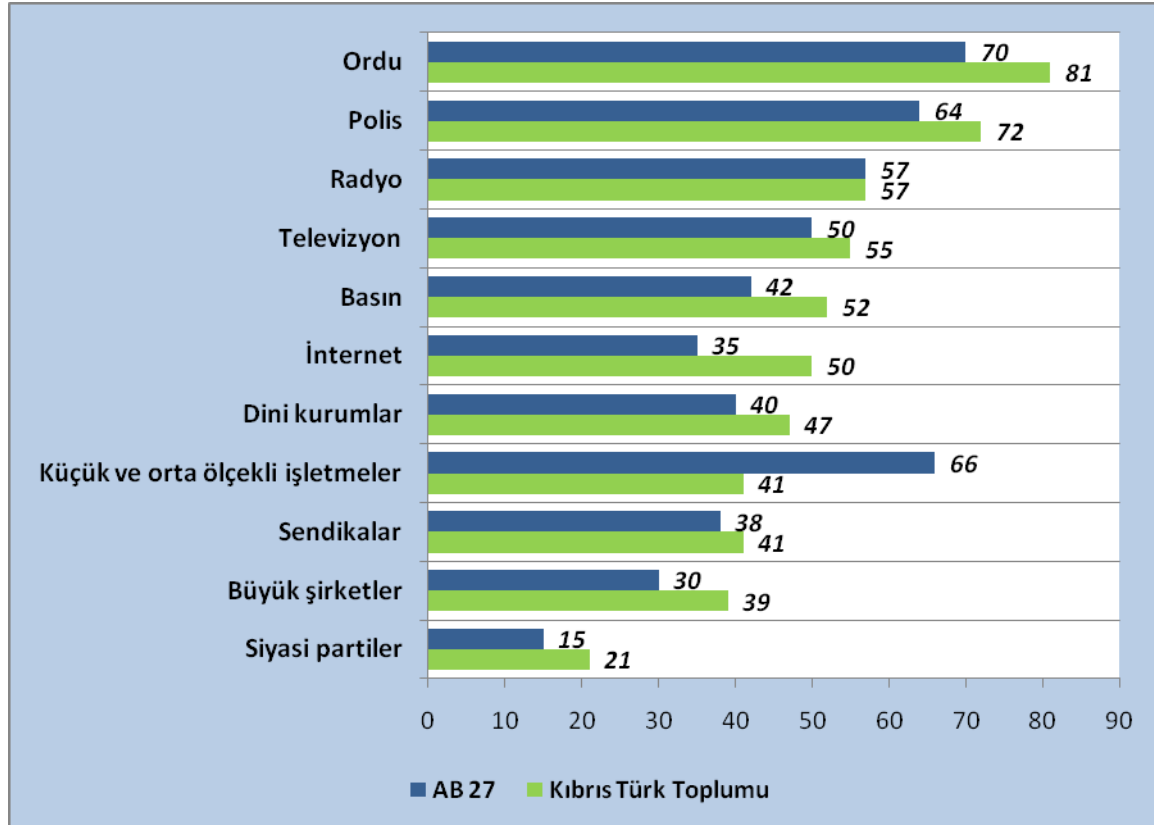
TABLO 3: KIBRISLI TÜRKLERİN GÜNDEMİNDEKİ KONULAR

	EB 68	EB 69	EB 70	EB 71	EB 72	EB 73	EB 74
Ekonomik durum	32	30	35	43	51	38	47
İşsizlik	32	30	25	37	46	49	43
Kıbrıs konusu	44	37	27	27	22	23	32
Suç	21	19	18	17	16	19	18
Artan fiyatlar/enflasyon	14	28	24	18	16	18	16
Göç	7	7	6	6	4	3	9
Vergilendirme	10	10	14	12	6	8	8
Sağlık-bakım sistemi	6	6	12	5	11	10	6
Terörizm	3	4	3	7	2	3	5
Eğitim sistemi	8	8	9	5	7	10	4
Emekli aylıkları	2	3	4	1	2	4	4
Çevre	3	2	6	2	2	4	3
Konut sorunu	2	3	5	9	1	1	2
Enerji konuları	4	1	6	2	2	1	1

Kıbrıslı Türkler çeşitli kurumlar arasında en yüksek oranda orduya (81%) ve polise (72%) güvenmektedir. Avrupa Birliği ülkelerinde bu iki kuruma duyulan güven oranları daha düşük (orduya 70% ve polise 64%) düzeyde. Radyo ve televizyona güven oranları AB 27 ile paralellik göstermektedir. Ancak AB ülkelerinde internete daha kuşkulu bakılırken, Kıbrıslı Türklerde güven oranı 50%. Araştırmanın ilginç sonuçlarından biri AB ülkelerinde ve Kıbrıs Türk

Toplumunda küçük ve büyük şirketlere duyulan güvenin farklılık oluşturmasıdır. AB ülkelerinde küçük ve orta ölçekli şirketlere (66%) duyulan güven büyük şirketlere (30%) göre çok daha yüksek. Kıbrıslı Türkler ise bu ayrımı yapmıyor. Her iki gruptaki şirketlere duyulan güven görece düşük (40%). AB ülkelerinde olduğu gibi en düşük oranda güven duyulan kurum siyasi partiler (AB 27’de 15% ve Kıbrıs Türk Toplumu’nda 21%).

TABLO 4: KIBRIS TÜRK TOPLUMU’NDA VE AB 27’DE ÇEŞİTLİ KURUMLARA GÜVEN



2. AVRUPA BİRLİĞİ VE GELECEK

2.1 *Avrupa Birliği'nin Genişlemesi*

Kıbrıslı Türkler Avrupa Birliği'nin ileriki yıllarda başka ülkeleri de kapsayacak biçimde genişlemesi fikrine birçok Avrupa ülkesinden daha çok destek vermektedir. Bu fikre AB 27 ülkelerinin destek oranı ortalaması 43% olurken, Kıbrıs Türk Toplumunu (61%) Makedonya (85%), Macaristan (71%), Polonya (70%), Bulgaristan (66%), Slovenya (66%), Hırvatistan (66%), Slovakya (66%), Litvanya (65%) ve Romanya (65%) ile birlikte genişlemeye en yüksek oranda destek veren ülkeler arasına girmektedir. Kıbrıslı Türkler en yüksek oranda Türkiye'nin (73%), Norveç'in (59%), İsviçre'nin (57%), Bosna-Hersek'in (55%) ve İzlanda'nın (55%) üyeliklerine destek vermektedir. Avusturya (67% karşı), Almanya (65% karşı), Birleşik Krallık (59% karşı), Fransa (57% karşı) ve Belçika (55% karşı) ise genişlemeye en yüksek oranda karşı çıkan ülkeler olarak dikkat çekmektedir.

Kıbrıslı Türkler Avrupa Birliği'nin genişleme fikrine diğer ülkelerin büyük bir çoğunluğundan daha yüksek destek verirken, “tek para birimi Euro ile Avrupa ekonomik ve para birliği oluşması” (KTT:55% ve AB 27 ortalaması: 58%), “Avrupa Birliği üyesi 27 devletin ortak dış siyaseti olması” (KTT: 49% ve AB 27 ortalaması: 65%), “Avrupa Birliği'ne üye devletler arasında ortak savunma ve güvenlik siyaseti olması” (KTT: 60% ve AB 27 ortalaması: 75%) fikirlerini AB 27 ülkelerinden daha düşük oranda onaylamaktadır.

2.2 *Avrupa Birliği'nin Öncelikli Konuları*

Kıbrıslı Türkler gelecek yıllarda Avrupa Birliği'ni güçlendirmek için vurgulanması gereken konuların başına EB 27 ülkelerinden farklı olarak “dış politikayı” (30%) koymaktadır. Bu noktada Avrupa Birliği'nin Kıbrıs sorununa ilişkin izleyeceği politikalar konusundaki beklentilerin rolü olduğu düşünülebilir. Kıbrıslı Türklerin AB ülkelerinden farklı olarak vurgulanmasını istedikleri diğer bir konu “kültürel politikalar” (KTT: 20% ve AB 27 ortalaması: 8%). “Eğitim politikaları” ve “ekonomik ve parasal politikalar” hem AB 27 ülkeleri hem de Kıbrıs Türk Toplumunu tarafından öncelikli konular olarak görülmektedir.

Göç konusu da Kıbrıslı Türklerin giderek daha çok önem verdikleri bir konu durumunda. Bu konunun vurgulanmasına olan talep EB 73 çalışmasında 7% iken, EB 74 çalışmasında 27%'ye yükselmiştir. Bu hassasiyetin gelişmesinde Kıbrıs Türk Toplumuna gelen nüfus (özellikle Türkiye'den) ve diğer ülkelere göç eden Kıbrıslı Türk nüfus konularının giderek artan oranda gündemde bulunmasının rolü olduğu düşünülmektedir.

Başta çevre politikaları (KTT: 8% ve AB 27 ortalaması: 25%) ve iklim değişikliğine karşı mücadele (KTT: 8% ve AB 27 ortalaması: 20%) olmak üzere, bilimsel araştırma (KTT: 6% ve AB 27 ortalaması: 14%), tüketicinin korunması (KTT: 10% ve AB 27 ortalaması: 18%), sağlık politikaları (KTT: 22% ve AB 27 ortalaması: 30%) ve enerji politikaları (17% ve AB 27 ortalaması: 24%) konularında Avrupa Birliği ülkeleri vatandaşlarının Kıbrıslı Türklerden daha hassas oldukları gözlenmiştir.

TABLO 5: AVRUPA BİRLİĞİ'Nİ GÜÇLENDİRMEK İÇİN VURGULANMASI GEREKEN KONULAR

	Kıbrıs Türk Toplumu	AB 27
Dış politika	30%	16%
Eğitim politikası	29%	25%
Ekonomik ve parasal politika	29%	37%
Göç politikası	27%	33%
Suç karşı mücadele	26%	34%
Sağlık politikası	22%	30%
Kültürel politikalar	20%	8%
Sosyal politika	20%	23%
Avrupa Birliği vatandaşlarının temel hakları	18%	23%
Tek Pazar	17%	15%
Enerji politikası	17%	24%
Savunma politikası	13%	18%
Bölgesel gelişme politikası	10%	12%
Tüketicinin korunması	10%	18%
Çevre politikası	8%	25%
İklim değişikliğine karşı mücadele	8%	20%
Bilimsel araştırma politikası	6%	14%
Ulaşım politikası	4%	7%

3. AVRUPA BİRLİĞİ'NE YÖNELİK TUTUMLAR

3.1 Çeşitli Avrupa Birliği Kurumlarından Haberdarlık

Araştırma sonuçları Kıbrıslı Türklerin Avrupa Birliği'nin nasıl işlediği konusundaki bilgi düzeyinin (41%) AB ülkeleri ortalamasının (47%) kısmen altında olduğunu ortaya koymaktadır. Kıbrıs Türk Toplumu bireylerinin ancak 22%'si (bu oran AB 27 ülkelerinde 32%'dir) kendilerini Avrupa meseleleri konusunda bilgili hissetmektedir. Bu meseleler konusunda bilgili olmadığını belirtenler 72% oranında.

Kıbrıslı Türkler Avrupa Birliği, onun siyasetleri ve kurumları hakkında bilgi aradığı zaman daha çok sırasıyla televizyonu (53%), günlük gazeteler (34%), internet (23%), akraba/arkadaşları

(16%) ve radyoyu kaynak olarak kullanmaktadırlar. Bu AB ülke vatandaşlarının da kaynak başvuru profilini yansıtmaktadır. Ancak AB vatandaşları arasında internet (30%) ve radyo (21%) daha sık başvurulmuş bir kaynak konumundadır.

Kıbrıs Türk Toplumu'nun Avrupa Birliği bilgi düzeyindeki görece düşüklük özellikle Avrupa Birliği kurumları konusunda kendini göstermektedir.

TABLO 6: AVRUPA BİRLİĞİ KURUMLARINDAN HABERDARLIK

	Kıbrıs Türk Toplumu (%)	AB 27 (%)
Avrupa Parlamentosu	78	91
Avrupa Komisyonu	75	83
Avrupa Birliği Konseyi	78	68
Avrupa Merkez Bankası	68	79

Araştırma sonuçları Kıbrıslı Türklerin Avrupa Konseyi dışında Avrupa Parlamentosu, Avrupa Komisyonu ve Avrupa Merkez Bankası konusundaki haberdarlık oranlarının daha düşük olduğunu göstermektedir.

Araştırma sırasında katılımcıların Avrupa Birliği'yle ilgili 3 farklı konudaki bilgi düzeyleri ölçülmüştür. Bu konularla ilgili "doğru" yanıt verme oranları aşağıda verilmiştir:

TABLO 7: AVRUPA BİRLİĞİ'YLE İLGİLİ ÇEŞİTLİ KONULARDAKİ BİLGİ DÜZEYİ

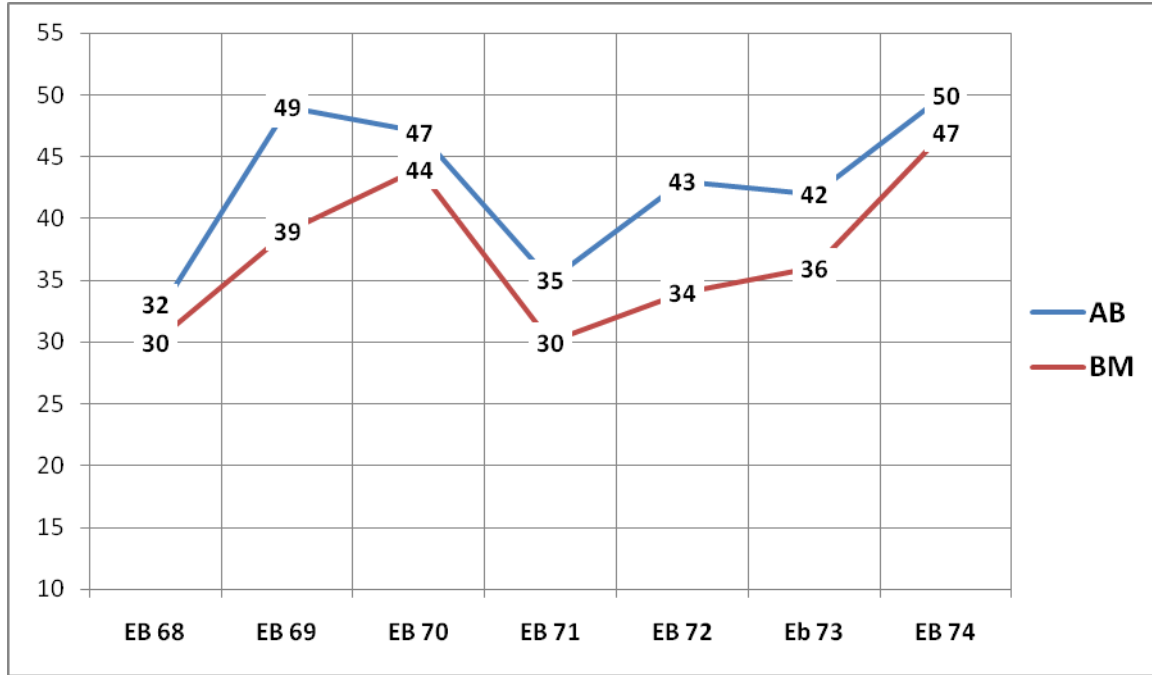
	Kıbrıs Türk Toplumu (%)	AB 27 (%)
Avrupa Birliği hâlen 27 Üye Devletten oluşuyor (DOĞRU)	65	63
Avrupa Parlamentosunun Üyeleri doğrudan her bir Üye Devlet vatandaşları tarafından seçilirler. (DOĞRU)	48	57
İsviçre Avrupa Birliği'nin üyesidir (YANLIŞ)	40	69
ORTALAMA DOĞRU CEVAP	51	63

Elde edilen sonuçlar Kıbrıslı Türklerin çeşitli konulardaki bilgi düzeyinin yükseldiğini, ancak henüz AB 27 ortalamasının altında olduğunu göstermektedir. Kuşkusuz özellikle Parlamentoyla ilgili soruya verilen görece düşük doğru cevapta Kıbrıslı Türklerin Avrupa Parlamentosu seçimlerine katılmayışlarının rolü olduğu söylenebilir.

3.2 Avrupa Birliği ve Çeşitli Kurumlarına Güven

Araştırma sonuçları Kıbrıs Türk Toplumu'nda hem Avrupa Birliği'ne, hem de Birleşmiş Milletlere olan güvenme eğiliminin kısmi artış gösterdiğini ortaya koymaktadır.

TABLO 8: AB VE BM GÜVEN DUYMA EĞİLİMİ



Kıbrıslı Türklerin çeşitli Avrupa Birliği kurumlarına duyduğu güven oranları ise genel olarak AB 27 ortalaması düzeyindedir.

TABLO 9: AVRUPA BİRLİĞİ KURUMLARINA DUYULAN GÜVEN

	Kıbrıs Türk Toplumu (%)			AB 27 (%)
	EB 72	EB 73	EB 74	
Avrupa Parlamentosu	45	42	43	48
Avrupa Komisyonu	38	37	41	44
Avrupa Birliği Konseyi	40	43	43	40
Avrupa Merkez Bankası	37	36	42	43

Elde edilen sonuçlar Avrupa Birliği kurumlarına “güvensizlik” duyanların ortalama olarak 26% düzeyinde olduğunu ortaya koymaktadır. Katılımcıların yaklaşık 4’te 1’i ise bu konuda görüş belirtebilecek bir konumda olmadıklarını belirtmiştir.

3.3 Avrupa Birliği İmajı

Avrupa Birliği'nin Kıbrıslı Türklerin gözündeki imajı olumlu olarak seyretmeye devam etmektedir. Katılımcıların 44%'ü genellikle, Avrupa Birliği'nin onlarda olumlu bir imaj uyandırdığını belirtmiştir. Olumsuz bir imaj uyandırdığını belirtenler ise 25% düzeyinde.

TABLO 10: AVRUPA BİRLİĞİ'NİN NE ANLAMA GELDİĞİ

	Kıbrıs Türk Toplumu (%)	AB 27 (%)
Sosyal güvence	37%	10%
Avrupa Birliği'nde herhangi bir yerde seyahat, öğrenim ve çalışma özgürlüğü	35%	45%
Ekonomik refah	34%	13%
Demokrasi	25%	23%
Dünyada daha güçlü söz sahibi olmak	24%	23%
Kültürel farklılık	21%	23%
Barış	19%	24%
Kültürel kimliğin kaybolması	11%	13%
Euro	7%	40%
Daha fazla cürüm (suç işlenmesi)	5%	14%
İşsizlik	4%	14%
Bürokrasi	4%	21%
Para israfı	3%	25%
Dış sınırlarda yetersiz kontrol	3%	17%

Avrupa Birliği Kıbrıslı Türkler ve Avrupa Birliği üyesi ülke vatandaşları için farklı anlamlar taşımaktadır. Avrupa Birliği Kıbrıslı Türkler için daha çok “sosyal güvence” (37%), “seyahat ve çalışma özgürlüğü” (35%) ve “ekonomik refah” (34%) demektir. AB üyesi ülke vatandaşları da “seyahat ve çalışma özgürlüğü” (45%) konusunu hatırlasa da, bunun yanında Kıbrıslı Türklerden farklı olarak “Euro”yu (40%), “para israfını” (25%), “bürokrasiyi” (21%), “dış sınırlarda yetersiz kontrol”ü (17%) ve işsizliği (14%) anlamaktadırlar.

Her iki grup da yakın oranlarda Avrupa Birliği'nin onlara “demokrasi”, “dünyada daha güçlü söz sahibi olma”, “barış” ve “kültürel farklılık” kavramlarını hatırlattığını söylemiştir.

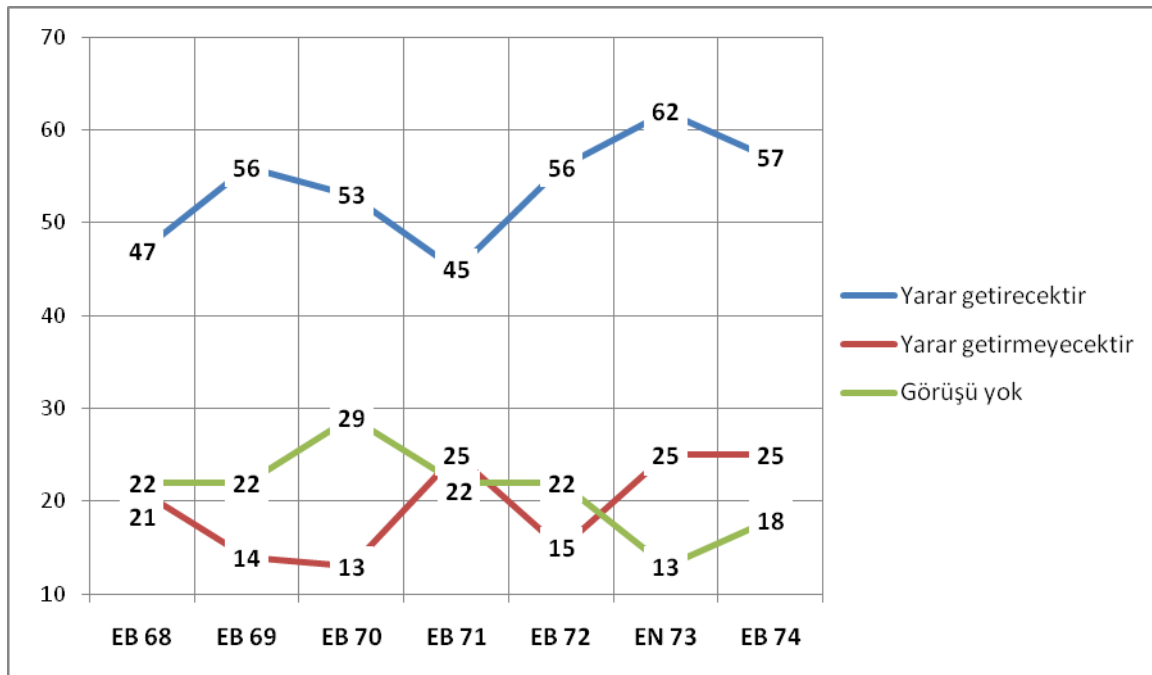
Kıbrıslı Türkler “insan yaşamına saygının” (51%), “insan haklarının” (51%) ve “hukuk devletin” (35%) Avrupa Birliği'ni en iyi temsil eden 3 değer olduğunu düşünmektedir. Bunlar Kıbrıslı Türklerin kişisel olarak da en çok önem verdikleri değerlerdir.

TABLO 11: AB VE KIBRISLI TÜRKLER İÇİN ÖNEMLİ DEĞERLER

	Avrupa Birliği'ni en iyi temsil eden 3 değer	Kıbrıslı Türkler için en önemli 3 değer
Hukuk devleti	35%	41%
İnsan yaşamına saygı	51%	42%
İnsan hakları	51%	54%
Kişisel özgürlükler	31%	32%
Demokrasi	30%	39%
Barış	23%	16%
Eşitlik	33%	23%
Dayanışma, ötekine destek	7%	9%
Hoşgörü	8%	5%
Din	8%	4%
Kendini geliştirme	7%	12%
Öteki kültürlerle saygı	4%	5%

3.4 Avrupa Birliği Müktesebatının Uygulanması ve Etkileri

Kıbrıslı Türklerin yarısından fazlası (57%) Avrupa Birliği müktesebatının uygulanmasının Kıbrıs Türk Toplumu'na yarar getireceğine inanmaktadır. Müktesebatın uygulanmasının yarar getirmeyeceğini belirtenlerin oranı 25% olurken, 18%'lik bir kesim ise bu konuda görüşü olmadığını söylemiştir.



Avrupa Birliği müktesebatının uygulanmasının yarar getireceği konusundaki görüş Kıbrıs Türk Toplumu'nda 55% üzerinde bir oranla istikrarlı bir grafik göstermektedir. 15-25% oranları

arasında deęiřen bir kesim ise ya bu uygulamanın yarar getirmeyeceęini söylemekte, ya da grř bildirecek konumda olmadıęını belirtmektedir.

C. TEKNİK AYRINTILAR

Technical specifications

From November 11th to December 1st 2010, TNS Opinion & Social, a consortium created between TNS plc and TNS opinion, carried out the STANDARD EUROBAROMETER 74, on request of the EUROPEAN COMMISSION, Directorate-General for Communication, "Research and Speechwriting" unit.

The STANDARD EUROBAROMETER 74 covers the population of the respective nationalities of the European Union Member States, resident in each of the Member States and aged 15 years and over. The STANDARD EUROBAROMETER 74 has also been conducted in the four candidate countries (Croatia, Turkey, the Former Yugoslav Republic of Macedonia and Iceland) and in the Turkish Cypriot Community. In these countries, the survey covers the national population of citizens and the population of citizens of all the European Union Member States that are residents in these countries and have a sufficient command of the national languages to answer the questionnaire. The basic sample design applied in all states is a multi-stage, random (probability) one. In each country, a number of sampling points was drawn with probability proportional to population size (for a total coverage of the country) and to population density.

In order to do so, the sampling points were drawn systematically from each of the "administrative regional units", after stratification by individual unit and type of area. They thus represent the whole territory of the countries surveyed according to the EUROSTAT NUTS II (or equivalent) and according to the distribution of the resident population of the respective nationalities in terms of metropolitan, urban and rural areas. In each of the selected sampling points, a starting address was drawn, at random. Further addresses (every Nth address) were selected by standard "random route" procedures, from the initial address. In each household, the respondent was drawn, at random (following the "closest birthday rule"). All interviews were conducted face-to-face in people's homes and in the appropriate national language. As far as the data capture is concerned, CAPI (*Computer Assisted Personal Interview*) was used in those countries where this technique was available.

ABBR.	COUNTRIES	INSTITUTES	N° INTERVIEWS	FIELDWORK DATES		POPULATION 15+
BE	Belgium	TNS Dimarso	1.003	11/11/2010	01/12/2010	8.866.411
BG	Bulgaria	TNS BBSS	1.000	12/11/2010	22/11/2010	6.584.957
CZ	Czech Rep.	TNS Alsa	1.024	12/11/2010	25/11/2010	8.987.535
DK	Denmark	TNS Gallup DK	1.049	11/11/2010	27/11/2010	4.533.420
DE	Germany	TNS Infratest	1.609	12/11/2010	28/11/2010	64.545.601
EE	Estonia	Emor	1.000	12/11/2010	29/11/2010	916.000
IE	Ireland	MRBI	1.007	11/11/2010	25/11/2010	3.375.399
EL	Greece	TNS ICAP	1.000	11/11/2010	25/11/2010	8.693.566
ES	Spain	TNS Demoscopia	1.001	15/11/2010	28/11/2010	39.035.867
FR	France	TNS Sofres	1.036	12/11/2010	29/11/2010	47.620.942
IT	Italy	TNS Infratest	1.019	12/11/2010	24/11/2010	51.252.247
CY	Rep. of Cyprus	Synovate	504	11/11/2010	28/11/2010	651.400
LV	Latvia	TNS Latvia	1.003	12/11/2010	28/11/2010	1.448.719
LT	Lithuania	TNS Gallup Lithuania	1.005	12/11/2010	28/11/2010	2.849.359
LU	Luxembourg	TNS ILReS	513	11/11/2010	27/11/2010	404.907
HU	Hungary	TNS Hungary	1.031	12/11/2010	28/11/2010	8.320.614
MT	Malta	MISCO	500	12/11/2010	27/11/2010	335.476
NL	Netherlands	TNS NIPO	1.040	12/11/2010	27/11/2010	13.288.200
AT	Austria	Österreichisches Gallup-Institut	1.000	11/11/2010	28/11/2010	6.973.277
PL	Poland	TNS OBOP	1.000	12/11/2010	28/11/2010	32.306.436
PT	Portugal	TNS EUROTESTE	1.018	19/11/2010	29/11/2010	8.080.915
RO	Romania	TNS CSOP	1.001	12/11/2010	25/11/2010	18.246.731
SI	Slovenia	RM PLUS	1.004	11/11/2010	28/11/2010	1.748.308
SK	Slovakia	TNS AISA SK	1.031	12/11/2010	28/11/2010	4.549.954
FI	Finland	TNS Gallup Oy	1.005	11/11/2010	29/11/2010	4.412.321
SE	Sweden	TNS GALLUP	1.020	12/11/2010	30/11/2010	7.723.931
UK	United Kingdom	TNS UK	1.300	12/11/2010	30/11/2010	51.081.866
TOTAL EU27			26.723	11/11/2010	01/12/2010	406.834.359
IS	Iceland	Capacent	501	12/11/2010	29/11/2010	252.277
CY(tcc)	Turkish Cypriot Community	Kadem	500	12/11/2010	28/11/2010	143.226
HR	Croatia	Puls	1.000	12/11/2010	28/11/2010	3.749.400
TR	Turkey	TNS PIAR	1.000	11/11/2010	29/11/2010	52.728.513
MK	Former Yugoslav Rep. of Macedonia	TNS Brima	1.056	13/11/2010	21/11/2010	1.678.404
TOTAL			30.780	11/11/2010	01/12/2010	465.386.179

For each country a comparison between the sample and the universe was carried out. The Universe description was derived from Eurostat population data or from national statistics offices. For all countries surveyed, a national weighting procedure, using marginal and intercellular weighting, was carried out based on this Universe description. In all countries, gender, age, region and size of locality were introduced in the iteration procedure. For international weighting (i.e. EU averages), TNS Opinion & Social applies the official population figures as provided by EUROSTAT or national statistic offices. The total population figures for input in this post-weighting procedure are listed above.

Readers are reminded that survey results are estimations, the accuracy of which, everything being equal, rests upon the sample size and upon the observed percentage. With samples of about 1,000 interviews, the real percentages vary within the following confidence limits:

Observed percentages	10% or 90%	20% or 80%	30% or 70%	40% or 60%	50%
Confidence limits	± 1.9 points	± 2.5 points	± 2.7 points	± 3.0 points	± 3.1 points

D. SORU FORMU**KISIM****A****B**

QA1	Genel olarak yaşadığınız hayattan çok mu memnunsunuz, oldukça memnun musunuz, pek memnun değil misiniz yoksa hiç memnun değil misiniz? (OKUYUNUZ)				
	Çok memnun			1	172
	Oldukça memnun			2	
	Pek memnun değil			3	
	Hiç memnun değil			4	
	Bilmiyorum			5	

QA2	Arkadaşlarınızla veya akrabalarınızla bir araya geldiğinizde, sayacağım konularla ilgili konuşmalarınız sıklıkla mı, bazen mi gerçekleşir, yoksa hiç konuşmaz mısınız? - (HER SATIRA TEK CEVAP)					
		(OKUYUNUZ.)	Sık sık	Ara sıra	Hiçbir zaman	Bilmiyorum
(173)	1	Ulusal siyasi konular	1	2	3	4
(174)	2	Avrupa siyasi konuları	1	2	3	4
(175)	3	Yerel bölgenizle ilgili siyasi konular	1	2	3	4

QA3	Kuvvetli bir fikriniz olduğu zaman kendinizi, arkadaşlarınızı, yakınlarınızı veya birlikte çalıştığınız arkadaşlarınızı bu fikrinizi paylaşmaları hususunda ikna edici buluyor musunuz? İkna edici olmanız ne sıklıkla gerçekleşiyor? (OKUYUNUZ)				
	Sık sık	1	176		
	Zaman zaman	2			
	Seyrek	3			
	Hiçbir zaman	4			
	Bilmiyorum	5			

QA4b	Şimdi sayacaklarımdan her birinin şu andaki durumunu nasıl değerlendiriyorsunuz?						
	(ÖLÇEKLİ KARTI GÖSTERİNİZ - HER SATIRA TEK CEVAP)						
		(OKUYUNUZ.)	Çok iyi	Kısmen iyi	Kısmen kötü	Çok kötü	Bilmiyorum
(183)	1	Kıbrıs Türk Toplumunda ekonomik durum	1	2	3	4	5
(184)	2	Avrupa ekonomisinin durumu	1	2	3	4	5
(185)	3	Ekonominin dünyadaki durumu	1	2	3	4	5
(186)	4	Sizin kişisel iş durumunuz	1	2	3	4	5
(187)	5	Hane halkınızın parasal durumu	1	2	3	4	5
(188)	6	Kıbrıs Türk Toplumunda istihdamın durumu	1	2	3	4	5

QA5b	Önümüzdeki on iki ay içerisinde beklentileriniz nedir? Önümüzdeki oniki ay daha mı iyi olacak, daha mı kötü olacak veya aynı mı kalacak? (HER SATIRA TEK CEVAP)					
		OKUYUNUZ	Daha iyi olacak	Daha kötü olacak	Aynı kalacak	Bilmiyor
(196)	1	Genelde hayatınız	1	2	3	4
(197)	2	Kıbrıs Türk Toplumunda ekonomik durum	1	2	3	4
(198)	3	Evinizin parasal durumu	1	2	3	4
(199)	4	Kıbrıs Türk Toplumunda istihdamın durumu	1	2	3	4
(200)	5	Sizin kişisel iş durumunuz	1	2	3	4
(201)	6	AB'de ekonomik durum	1	2	3	4
(202)	7	Ekonominin dünyadaki durumu	1	2	3	4

QA6b1 ve QA7b1'i SADECE BÖLÜM A'YA SORUNUZ. BÖLÜM B QA6b2'YE GİDİNİZ

QA6b1	Şu anda, toplumumuzun karşı karşıya olduğu en önemli iki konunun neler olduğunu düşünüyorsunuz? - (KARTI GÖSTERİNİZ - OKUYUNUZ - EN ÇOK 2 CEVAP)					
	Suç	1,	273	Sağlık-bakım sistemi	10,	282
	Ekonomik durum	2,	274	Eğitim sistemi	11,	283
	Artan fiyatlar/enflasyon	3,	275	Emekli aylıkları	12,	284
	Vergilendirme	4,	276	Çevre	13,	285
	İşsizlik	5,	277	Enerji	14,	286
	Terörizm	6,	278	Başka (KENDİLİĞİNDEN)	15,	287
	Kıbrıs konusu	7,	279	Hiçbiri (KENDİLİĞİNDEN)	16,	288
	Konut sorunu	8,	280	Bilmiyor	17,	289
	Göç	9,	281			

QA7b1	Ve kişisel olarak şu anda karşı karşıya olduğunuz en önemli iki konu nedir?					
	KARTI GÖSTERİNİZ - OKUYUNUZ - EN ÇOK 2 CEVAP					
	Suç	1,	290	Sağlık-bakım sistemi	10,	299
	Ekonomik durum	2,	291	Eğitim sistemi	11,	300
	Artan fiyatlar/enflasyon	3,	292	Emekli aylıkları	12,	301
	Vergilendirme	4,	293	Çevre	13,	302
	İşsizlik	5,	294	Enerji	14,	303
	Terörizm	6,	295	Başka (KENDİLİĞİNDEN AKLA NE GELİYORSA)	15,	304
	Kıbrıs konusu	7,	296	Hiçbiri (KENDİLİĞİNDEN)	16,	305
	Konut sorunu	8,	297	Bilmiyorum	17,	306
	Göç	9,	298			

QA6b2 VE QA7b2'Yİ YALNIZCA BÖLÜM B'YE SORUNUZ - BÖLÜM A İÇİN QA8'E GİDİNİZ

QA6b2	Şu anda, toplumumuzun karşı karşıya olduğu en önemli iki konunun neler olduğunu düşünüyorsunuz? - (KARTI GÖSTERİNİZ - OKUYUNUZ - EN ÇOK 2 CEVAP)					
	Suç	1,	307	Sağlık-bakım sistemi	10,	316
	Ekonomik durum	2,	308	Eğitim sistemi	11,	317
	Artan fiyatlar/enflasyon	3,	309	Emekli aylıkları	12,	318
	Vergilendirme	4,	310	Çevre	13,	319
	İşsizlik	5,	311	Enerji arzı/üretimi	14,	320
	Terörizm	6,	312	İklim değişikliği	15,	321
	Toplumumuzun dış etkisi	7,	313	Başka (KENDİLİĞİNDEN)	16,	322
	Toplumumuzun borçları	8,	314	Hiçbiri (KENDİLİĞİNDEN)	17,	323
	Göç	9,	315	Bilmiyorum	18,	324

QA7b2	Ve kişisel olarak şu anda karşı karşıya olduğunuz en önemli iki konu nedir?					
	KARTI GÖSTERİNİZ - OKUYUNUZ - EN ÇOK 2 CEVAP					
	Suç	1,	325	Sağlık-bakım sistemi	10,	334
	Ekonomik durum	2,	326	Eğitim sistemi	11,	335
	Artan fiyatlar/enflasyon	3,	327	Emekli aylıkları	12,	336
	Vergilendirme	4,	328	Çevre	13,	337
	İşsizlik	5,	329	Enerji maliyeti/ücretleri	14,	338
	Terörizm	6,	330	İklim değişikliği	15,	339
	Toplumumuzun dış etkisi	7,	331	Başka (KENDİLİĞİNDEN)	16,	340
	Toplumumuzun borçları	8,	332	Hiçbiri (KENDİLİĞİNDEN)	17,	341
	Göç	9,	333	Bilmiyorum	18,	342

QA8	Şu anda Avrupa Birliği'nin karşı karşıya olduğu en önemli iki meselenin neler olduğunu düşünüyorsunuz?					
	KARTI GÖSTERİNİZ - OKUYUNUZ - EN ÇOK 2 CEVAP					
	Suç	1,	343	Sağlık-bakım sistemi	10,	352
	Ekonomik durum	2,	344	Eğitim sistemi	11,	353
	Artan fiyatlar/enflasyon	3,	345	Emekli aylıkları	12,	354
	Vergilendirme	4,	346	Çevre	13,	355
	İşsizlik	5,	347	Enerji arzı/üretimi	14,	356
	Terörizm	6,	348	İklim değişikliği	15,	357
	AB'nin dünyadaki etkisi	7,	349	Başka (KENDİLİĞİNDEN)	16,	358
	Üye Devletlerin kamu maliyelerinin durumu	8,	350	Hiçbiri (KENDİLİĞİNDEN)	17,	359
	Göç	9,	351	Bilmiyorum	18,	360

QA9b	Genel olarak konuşacak olursanız, AB mevzuatının Kıbrıs Türk Toplumu'nda tam olarak uygulanmasının iyi bir şey mi, kötü bir şey mi yoksa "ne iyi, ne de kötü" bir şey mi olduğunu düşünüyorsunuz? - (OKUYUNUZ)				
	İyi bir şey	1	363		
	Kötü bir şey	2			
	Ne iyi ne de kötü	3			
	Bilmiyor	4			

QA10b	Her şeyi dikkate aldığınız zaman, Kıbrıs Türk Toplumu'nun Avrupa Birliği mevzuatının tam olarak uygulanmasından yarar sağlayacağını mı, yoksa yarar sağlamayacağını mı söylersiniz?				
	Yarar sağlayacak	1	364		
	Yarar sağlamayacak	2			
	Bilmiyor	3			

QA11b	Hâlihazırda... İşlerin genel olarak doğru yönde mi yoksa yanlış yönde mi gittiğini söylersiniz?					
		(HER SATIRA TEK CEVAP) (OKUYUNUZ.)	İşler doğru yönde gidiyor	İşler yanlış yönde gidiyor	Ne biri ne de diğeri (KENDİLİĞİNDEN)	Bilmiyor
(368)	1	Toplumumuzda	1	2	3	4
(369)	2	Avrupa Birliği'nde	1	2	3	4

QA12a	Size bazı kurumlara ne kadar güvendiğinizle ilgili bir soru sormak istiyorum. Aşağıdaki her bir kurum için, lütfen bana bu kuruma güvenmeye mi yoksa güvenmemeye mi meyilli olduğunuzu söyleyiniz. - (HER SATIRA TEK CEVAP)				
		(OKUYUNUZ.)	Güvenmeye meyilli	Güvenmemeye meyilli	Bilmiyor
(370)	1	Basın	1	2	3
(371)	2	Radyo	1	2	3
(372)	3	Televizyon	1	2	3
(373)	4	İnternet	1	2	3
(375)	6	Polis	1	2	3
(376)	7	Ordu	1	2	3
(377)	8	Dini kurumlar	1	2	3

QA1 2b	Peki ya sıralayacağımız kuruluşlar? Lütfen bunlara güven duymaya meyilli olup olmadığınızı söyleyebilir misiniz?- (HER SATIRA TEK CEVAP)				
		(OKUYUNUZ.)	Güvenmeye meyilli	Güvenmemeye meyilli	Bilmiyor
(378)	1	Sendikalar	1	2	3
(379)	2	Büyük şirketler	1	2	3
(380)	3	Siyasi partiler	1	2	3
(383)	6	Avrupa Birliği	1	2	3
(384)	7	Birleşmiş Milletler	1	2	3
(385)	8	Küçük şirketler/küçük ve orta ölçekli işletmeler	1	2	3

QA13	Genellikle, Avrupa Birliği sizde çok olumlu bir imaj mı, oldukça olumlu bir imaj mı, nötr (tarafsız) bir imaj mı, oldukça olumsuz bir imaj mı veya çok olumsuz bir imaj mı uyandırmaktadır? - (TEK CEVAP)				
-------------	--	--	--	--	--

	Çok olumlu	1	386
	Oldukça olumlu	2	
	Nötr (tarafsız) bir imaj	3	
	Oldukça olumsuz	4	
	Çok olumsuz	5	
	Bilmiyorum	6	

QA14	Avrupa Birliđi size şahsen ne anlama geliyor (ifade) ediyor?				
(KARTI GÖSTERİNİZ - OKUYUNUZ -ÇOKLU CEVAP MÜMKÜN - YUKARIDAN AŞAĞIYA/AŞAĞIDAN YUKARIYA ROTASYON YAPINIZ)					
Barış	1,	387	İşsizlik	9,	395
Ekonomik refah	2,	388	Bürokrasi	10,	396
Demokrasi	3,	389	Para israfı	11,	397
Sosyal güvence	4,	390	Kültürel kimliđin kaybolması	12,	398
Avrupa Birliđi'nde herhangi bir yerde seyahat, öğrenim ve çalışma özgürlüğü	5,	391	Daha fazla cürüm (suç işlenmesi)	13,	399
Kültürel farklılık	6,	392	Dış sınırlarda yetersiz kontrol	14,	400
Dünyada daha güçlü söz sahibi olmak	7,	393	Başka (KENDİLİĞİNDEN AKLANE GELİYORSA)	15,	401
Euro (Avrupa Birliđinin kullandığı para birimi)	8,	394	Bilmiyorum	16,	402

QA15	Lütfen, aşağıdaki her bir kelime için sizin Avrupa Birliği'yle ilgili sahip olabileceğiniz fikirleri çok iyi mi, oldukça iyi mi, oldukça kötü mü yoksa çok kötü olarak mı tanımladığınızı söyleyiniz						
	SKALALI KARTI GÖSTERİNİZ - HER SATIRA TEK CEVAP						
		(OKUYUNUZ.)	Çok iyi tanımlıyor	Oldukça iyi tanımlıyor	Oldukça kötü tanımlıyor	Çok kötü tanımlıyor	Bilmiyor
(403)	1	Modern	1	2	3	4	5
(404)	2	Demokratik	1	2	3	4	5
(405)	3	Koruyucu	1	2	3	4	5
(406)	4	Etkisiz	1	2	3	4	5
(407)	5	Teknokratik	1	2	3	4	5

QA16	Sayacağım kuruluşlardan haberiniz var mı?				
		(OKUYUNUZ.)	Evet	Hayır	Bilmiyorum
(408)	1	Avrupa Parlamentosu	1	2	3
(409)	2	Avrupa Komisyonu	1	2	3
(410)	3	Avrupa Birliği Konseyi	1	2	3
(411)	4	Avrupa Merkez Bankası	1	2	3

QA17	Lütfen bana aşağıdaki Avrupa organlarının her biri için güvenmeye mi güvenmemeye mi meyilli olduğunuzu söyleyin. (M)				
	(OKUYUNUZ.) - (HER SATIRA TEK CEVAP)		Güvenmeye	Güvenmemeye	Bilmiyorum
(412)	1	Avrupa Parlamentosu	1	2	3
(413)	2	Avrupa Komisyonu	1	2	3
(414)	3	Avrupa Birliği Konseyi	1	2	3
(415)	4	Avrupa Merkez Bankası	1	2	3
QA18	Avrupa Birliği ile ilgili olarak sayacağım ifadelerin her biri için, lütfen bana doğru veya yanlış olduğunu söyler misiniz? (HER SATIRA TEK CEVAP)				
	OKUYUNUZ -ROTASYON YAPINIZ		Doğru	Yanlış	Bilmiyor
(416)	1	Avrupa Birliği hâlen 27 Üye Devletten oluşuyor	1	2	3
(417)	2	Avrupa Parlamentosunun Üyeleri doğrudan her bir Üye Devlet vatandaşları tarafından seçilirler.	1	2	3
(418)	3	İsviçre Avrupa Birliği'nin üyesidir	1	2	3

QA19	Şimdi okuyacağım ifadelerin her biri ile ilgili fikriniz nedir? Bu ifadeleri destekliyor musunuz yoksa onlara karşı mısınız? - (HER SATIRA TEK CEVAP)
-------------	--

	OKUYUNUZ - ROTASYON YAPINIZ	Destekliyorum	Karşıyım	Bilmiyorum
(419)	1 Tek para birimi Euro ile Avrupa ekonomik ve para birliği oluşması	1	2	3
(420)	2 Avrupa Birliği üyesi 27 devletin ortak dış siyaseti olması			
(421)	3 Avrupa Birliği'nin ileriki yıllarda başka ülkeleri de içine alarak daha da genişlemesi	1	2	3
(422)	3 Avrupa Birliğine üye devletler arasında ortak savunma ve güvenlik siyaseti	1	2	3

QA20	Aşağıda sayacağım ülkelerin ve bölgelerin hangilerinin ileride Avrupa Birliği'nin parçası olmasını destekler, hangilerinininkine karşı çıkardınız?				
	(HER SATIRA TEK CEVAP)				
		OKUYUNUZ - ROTASYON YAPINIZ	Desteklerim	Karşı çıkarım	Bilmiyorum
(423)	1	Bosna Hersek	1	2	3
(424)	2	Sırbistan	1	2	3
(425)	3	Karadağ	1	2	3
(426)	4	Kosova	1	2	3
(427)	5	Eski Yugoslav Cumhuriyeti Makedonya	1	2	3
(428)	6	Hırvatistan	1	2	3
(429)	7	Arnavutluk	1	2	3
(430)	8	Türkiye	1	2	3
(431)	9	Ukrayna	1	2	3
(432)	10	İsviçre	1	2	3
(433)	11	Norveç	1	2	3
(434)	12	İzlanda	1	2	3

QA21	Avrupa'nın bütünleşmesi son yıllarda çeşitli konular üzerinde odaklanmıştır. Sizin görüşünüze göre, Avrupa kurumları Avrupa Birliği'ni güçlendirmek için gelecek yıllarda hangi konuları vurgulamalıdır?(KART GÖSTERİN- ROTASYON YAPIN - EN FAZLA 5 CEVAP)					
	Tek Pazar	1,	435	Sosyal politika	12,	446
	Kültürel politikalar	2,	436	Suçla karşı mücadele	13,	447
	Dış politika	3,	437	İklim değişikliğine karşı mücadele	14,	448
	Savunma politikası	4,	438	Ulaşım politikası	15,	449
	Göç politikası	5,	439	Tüketicinin korunması	16,	450
	Eğitim politikası	6,	440	Avrupa Birliği vatandaşlarının temel hakları	17,	451
	Çevre politikası	7,	441	Ekonomik ve parasal politika	18,	452
	Enerji politikası	8,	442	Başka (KENDİLİĞİNDEN)	19,	453
	Bölgesel gelişme politikası	9,	443	Bunların hiç biri (KENDİLİĞİNDEN)	20,	454
	Bilimsel araştırma politikası	10,	444	Bilmiyorum	21,	455
	Sağlık politikası	11,	445			

QA 24b	Aşağıdaki ifadelerden her biri için, hemfikir olmaya mı yoksa hemfikir olmamaya mı meyilli olduğunuzu lütfen söyleyiniz.				
		(OKUYUNUZ.)	Hemfikir olmaya meyilli	Hemfikir olmamaya meyilli	Bilmiyorum
(482)	1	Avrupa Birliğinin nasıl işlediğini anlıyorum.	1	2	3
(483)	2	Avrupa Birliği'nde sesim dikkate alınıyor.	1	2	3
(484)	3	Benim sesim toplumumuz içinde dikkate alınıyor	1	2	3
(485)	4	Toplumumuzun sesi Avrupa Birliği'nde dikkate alınıyor	1	2	3
QA26	Aşağıdaki listeden hangileri kişisel olarak sizin için en önemli üç değerdir?				
	(KARTI GÖSTERİNİZ - OKUYUNUZ - EN ÇOK 3 CEVAP)				
(487)	Hukuk devleti		1,		
(488)	İnsan yaşamına saygı		2,		
(489)	İnsan hakları		3,		
(490)	Kişisel özgürlükler		4,		
(491)	Demokrasi		5,		
(492)	Barış		6,		

(493)	Eşitlik	7,
(494)	Dayanışma, ötekine destek	8,
(495)	Hoşgörü	9,
(496)	Din	10,
(497)	Kendini geliştirme	11,
(498)	Öteki kültürlere saygı	12,
(499)	Bunların hiçbiri (KENDİLİĞİNDEN)	13,
(500)	Bilmiyorum	14,

QA27	Aşağıdaki değerlerden hangi 3 tanesi Avrupa Birliği'ni en iyi temsil etmektedir?					
	Hukuk devleti	1,	501	Dayanışma, ötekine destek	8,	508
	İnsan yaşamına saygı	2,	502	Hoşgörü	9,	509
	İnsan hakları	3,	503	Din	10,	510
	Kişisel özgürlük	4,	504	Kendini geliştirme	11,	511
	Demokrasi	5,	505	Öteki kültürlere saygı	12,	512
	Barış	6,	506	Bunların hiçbiri (KENDİLİĞİNDEN)	13,	513
	Eşitlik	7,	507	Bilmiyorum	14,	514

AVRUPA İLE İLGİLİ SİYASAL MESELERE DAİR BİLGİ

QD1	Genel olarak, (ÜLKEMİZ) insanların Avrupa ile ilgili meselelere dair ne derece iyi bilgilendirildiğini veya bilgilendirilmediğini düşünüyorsunuz?				
	(OKUYUNUZ-TEK CEVAP)				
	Çok iyi bilgilendirildi	1	661		
	Oldukça iyi bilgilendirildi	2			
	Çok iyi bilgilendirilmedi	3			
	Hiç bilgilendirilmedi	4			
	Bilmiyorum	5			

QD2	Peki, genel olarak, kendinizin Avrupa'daki meselelerle ilgili ne derece iyi bilgilendirildiğinizi veya bilgilendirilmediğinizi düşünüyorsunuz?				
	(OKUYUNUZ-TEK CEVAP)				
	Çok iyi bilgilendirildim	1	662		
	Oldukça iyi bilgilendirildim	2			
	Çok iyi bilgilendirilmedim	3			
	Hiç bilgilendirilmedim	4			
	Bilmiyorum	5			

QD3	Aşağıdakileri ne sıklıkla yaptığınızı söyler misiniz?									
	(ÖLÇEKLİ KARTI GÖSTERİNİZ - HER SATIRA TEK CEVAP)									
		OKUYUNUZ	Her gün / Hemen hemen her gün	Haftada iki ya da üç kez	Yaklaşık haftada bir	Ayda iki veya üç kez	Daha seyrek	Hiçbir zaman	Bu araca erişimim yok	(KENDİLİĞİNDE N)
(663)	1	Televizyon izlemek	1	2	3	4	5	6	7	8
(664)	2	Radio dinlemek	1	2	3	4	5	6	7	8

(665)	3	Yazılı basını okumak	1	2	3	4	5	6	7	8
(666)	4	İnterneti kullanmak	1	2	3	4	5	6	7	8
(667)	5	İnternetteki sosyal ağları kullanmak	1	2	3	4	5	6	7	8

QD4a	Avrupa ile ilgili siyasal meselelere dair en çok nerelerden haber alıyorsunuz? İlk olarak?									
	(KART GÖSTERİNİZ - OKUYUNUZ - YALNIZCA TEK CEVAP ALINIZ)									
	Televizyon								1	668
	Basın								2	
	Radyo								3	
	İnternet								4	
	Başka (KENDİLİĞİNDEN)								5	
	Avrupa ile ilgili siyasal meselelere dair haber peşinde değilsiniz (KENDİLİĞİNDEN)								6	
	Bilmiyorum								7	

QD4b	Başka?									
	KARTI GÖSTERİNİZ-OKUYUNUZ-ÇOKLU CEVAP MÜMKÜNDÜR									
	Televizyon								1,	669-675
	Basın								2,	
	Radyo								3,	
	İnternet								4,	
	Başka (KENDİLİĞİNDEN)								5,	
	Avrupa ile ilgili siyasal meselelere dair haber peşinde değilsiniz (KENDİLİĞİNDEN)								6,	
	Bilmiyorum								7,	

QD5	Avrupa Birliği, onun siyasetleri ve kurumları hakkında bilgi aradığınız zaman aşağıdaki kaynaklardan hangisini kullanıyorsunuz?									
	KARTI GÖSTERİNİZ - OKUYUNUZ - BİRÇOK CEVAP VERMEK MÜMKÜNDÜR									
	Konferanslara, konuşmalara, toplantılara katılma								1,	676-687
	Akrabalarım, arkadaşlarım, mesai arkadaşlarımla yaptığım tartışmalar								2,	
	Günlük gazeteler								3,	
	Başka gazeteler, dergiler (magazinler)								4,	
	Televizyon								5,	
	Radyo								6,	
	İnternet								7,	
	Kitaplar, broşürler, bilgi içeren kitapçıklar								8,	
	Telefon (Bilgi hatları, Avrupa Direkt vb.)								9,	
	Diğer								10,	
	Böyle bilgileri asla aramam, ilgilenmiyorum (KENDİLİĞİNDEN)								11,	
	Bilmiyorum								12,	

QD6	Genel olarak konuşmak gerekirse, Kıbrıs Türk Toplumu'nda.....Avrupa Birliği'nden çok fazla mı bahsedildiğini, yoksa yeterince bahsedildiğini mi düşünüyorsunuz? Veya Avrupa Birliği'nden aşırı derecede az mı bahsediliyor?									
	HER SATIRA TEK CEVAP									
		OKUYUNUZ	Çok fazla	Yeterince	Çok az	Bilmiyorum				
(688)	1	Televizyon	1	2	3	4				
(689)	2	Radyo	1	2	3	4				
(690)	3	Basın	1	2	3	4				
(691)	4	Web siteleri	1	2	3	4				

QD7	Kıbrıs Türk Toplumu'nda.....Avrupa Birliği'nden aşırı derecede olumlu mu bahsediyor, yansız mı bahsediyor, yoksa aşırı derecede olumsuz mu bahsediyor?					
	HER SATIRA TEK CEVAP					
		OKUYUNUZ	Aşırı derecede olumlu	Yansız	Aşırı derecede olumsuz	Bilmiyorum
(692)	1	Televizyon	1	2	3	4
(693)	2	Radyo	1	2	3	4
(694)	3	Basın	1	2	3	4
(695)	4	Web siteleri	1	2	3	4

QD8	Başka sosyal ağları düşündüğümüzde (sosyal ağ web siteleri, videolu web siteleri ve bloklar) aşağıdaki ifadelerin her biriyle ilgili olarak kesinlikle katılıyorum, katılma eğilimindeyim, katılmama eğilimindeyim veya kesinlikle katılmıyorum şeklinde cevap verebilir misiniz?						
	(ÖLÇEKLİ KARTI GÖSTERİNİZ - HER SATIRA TEK CEVAP)						
		OKUYUNUZ -ROTASYON YAPINIZ	Tamamen katılıyorum	Hemfikir olmaya meyilli	Hemfikir olmamaya meyilli	Tamamen karşıyım	Bilmiyorum
(696)	1	İnternetteki sosyal ağlar siyasi meselelerle ilgili gündemi takip etmenin modern yoludur	1	2	3	4	5
(697)	2	Siyasi meselelerle ilgili internetteki sosyal ağlardan edinilen bilgiye güvenilemez	1	2	3	4	5
(698)	3	İnternetteki sosyal ağlar insanların siyasal meselelere yönelik ilgisini uyandırabilir	1	2	3	4	5
(699)	4	İnternetteki sosyal ağlar siyasi meselelerle ilgili olarak kendini ifade etmenin iyi bir yoludur	1	2	3	4	5

DEMOGRAFI													
D1	Siyasi sorunlarda insanlar “sol”dan ve “sağ” dan bahsederler. Bu ölçekte kendi görüşlerinizi nereye koyarsınız? (KARTI GÖSTERİNİZ-ACELE ETMEYİNİZ-ŞAYET TEMAS ETTİĞİNİZ KİŞİ TEREDDÜT EDİYORSA TEKRAR SORUNUZ)												
	1 SOL	2	3	4	5	6	7	8	9	10 SAĞ	Reddediyor (KENDİLİĞİNDEN)	Bilmiyor	(720-721)
	1	2	3	4	5	6	7	8	9	10	11	12	

D7	Size sunacağımız ifadelerden hangisi halen sizin durumunuza en iyi karşılık olabilir?												
	(KARTI GÖSTERİNİZ-OKUYUNUZ-TEK CEVAP) (722-723)												
	EVLENMİŞ YA DA YENİDEN EVLENMİŞ										BEKÂR		
	Çocuksuz yaşıyor										1	Çocuksuz yaşıyor	9
	Bu evlilikten olan çocuklarla birlikte yaşıyor										2	Çocuklarla birlikte yaşıyor	10
	Önceki bir evlilikten olan çocuklarla birlikte yaşıyor										3	BOŞANMIŞ YA DA AYRILMIŞ	
	Bu evlilikten ve önceki bir evlilikten olan çocuklarla birlikte yaşıyor										4	Çocuksuz yaşıyor	11
	BEKÂR, PARTNERİYLE BİRLİKTE YAŞIYOR											Çocuklarla birlikte yaşıyor	12
	Çocuksuz yaşıyor										5	DUL	
	Bu birliktelikten olan çocuklarla birlikte yaşıyor										6	Çocuksuz yaşıyor	13
	Önceki bir birliktelikten olan çocuklarla birlikte yaşıyor										7	Çocuklarla birlikte yaşıyor	14
	Bu birliktelikten ve önceki bir birliktelikten olan çocuklarla birlikte yaşıyor										8	Başka (KENDİLİĞİNDEN)	15
												Reddediyor (KENDİLİĞİNDEN)	16
D8	Tam-günlük eğitiminize son verdiğinizde kaç yaşındaydınız?												
	ANKETÖR: ŞAYET “HALEN OKUYOR” İSE, "00" KODLA - EĞER 'HİÇ EĞİTİM YOKSA' "01 KODLA" - EĞER REDDEDİYORSA "98" KODLA - EĞER "Bilmiyor" İSE "99" KODLA												
													(724-725)

D10	Cinsiyet		
	Erkek	1	(726)
	Kız/Kadın	2	

D11	Kaç yaşındasınız?	(727-728)
------------	--------------------------	------------------

	D15b'Yİ SADECE ŞU ANDA ÜCRETLİ BİR İŞ YAPMAYANLARA SORUNUZ-D15a'DA 1'DEN 4'E KADAR OLAN KODLAR	
D15a	Halen işiniz (mesleğiniz veya mesguliyetiniz) nedir?	
D15b	Geçmişte ücret aldığınız bir iş oldu mu? En son işiniz ne idi?	
	D15a - (729-730)	D15b - (731-732)
	ŞİMDİKİ İŞ	BUNDAN ÖNCEKİ İŞ
FAAL DEĞİL		
Alelaide alışverişlerden ve evin geçimini sağlamaktan sorumlu veya halen bir işi yoktur, çalışmıyor.	1	1
Öğrenci	2	2
İşsiz veya geçici olarak çalışmıyor	3	3
Emekli veya hasta olduğu için çalışmıyor	4	4
SERBEST ÇALIŞAN		
Çiftçi	5	5
Balıkçı	6	6
Serbest meslek (avukat, pratisyen hekim, muhasip, mimar, vesaire)	7	7
Esnaf, zanaatkâr, diğer serbest çalışanlar	8	8
İş sahibi, bir şirketin (tam veya ortaklı) sahibi	9	9
ÜCRETLİ		
İstihdam edilmiş profesyoneller (doktor, avukat, mimar)	10	10
Genel Müdürlük, Yönetim veya üst yönetim (Murahhas aza, Genel Müdür, Müdür)	11	11
Ara yönetim, diğer yönetim işleri (bölüm başkanı, ast-yönetici, öğretmen, teknisyen)	12	12
Masa başı çalışan memur	13	13
Masa başı çalışmayan, seyahat eden memur (satış elemanı, şoför v.s.)	14	14
Masa başı çalışmayan, hizmet sektöründe çalışan memur (hastane, polis, itfaiyeci v.s)	15	15
Şef (amir)	16	16
Vasıflı işçi	17	17
Vasıfsız işçi, hizmetkâr	18	18
Ücretli bir iş hiç yapmadı	19	19

D25	Nerede yaşadığınızı söyler misiniz...? (OKUYUNUZ.)		
	Kırsal bölge veya köy	1	(733)
	Büyük veya orta boy şehir/kasaba	2	
	Büyük şehir	3	
	Bilmiyorum	4	

D40a	Lütfen bana söyler misiniz ...? Siz kendiniz de dâhil olmak üzere, evinizde (oturduğunuz hanede) 15 yaş ve üstü kaç kişi yaşamaktadır? ANKETÖR: OKUYUNUZ - YAZINIZ		
			(734-735)
D40b	Lütfen bana söyler misiniz ...? Evinizde (oturduğunuz meskende) 10 yaşından küçük kaç çocuk kalmaktadır? - ANKETÖR: OKUYUNUZ - YAZINIZ		
			(736-737)
D40c	Evinizde (=oturduğunuz meskende) 10 ile 14 yaş arasında toplam kaç kişi yaşamaktadır? ANKETÖR: OKUYUNUZ - YAZINIZ		
			(738-739)

D43a	Evinizde sabit telefon var mı?		
D43b	Kişisel cep telefonunuz var mı?		
		Sabit telefon D43a - (740)	Cep telefonu D43b - (741)
	Evet	1	1
	Hayır	2	2

D60	Son 12 ay içerisinde, ay sonunda gelen faturaları ödemekte güçlük çektiniz mi? (KARTI GÖSTERİNİZ - OKUYUNUZ - TEK CEVAP)		
	Çoğu zaman	1	(742)
	Ara sıra	2	
	Neredeyse hiçbir zaman / Hiçbir zaman	3	
	Reddediyor (KENDİLİĞİNDEN)	4	

D61	Şimdi size göstereceğim skalada "1" "Toplumdaki en düşük düzey", "10" "Toplumdaki en yüksek düzey" anlamına gelmektedir. Siz kendinizi bu skalada nereye koyarsınız? - (KARTI GÖSTERİNİZ - TEK CEVAP) (743-744)										
	1	2	3	4	5	6	7	8	9	10	11
	1									10	Reddediyor (KENDİLİĞİNDEN)
	Toplumdaki en düşük düzey									Toplumdaki en yüksek düzey	

D62	İnterneti nerede kullandığınızı söyler misiniz? (ÖLÇEKLİ KARTI GÖSTERİNİZ - HER SATIRA TEK CEVAP)								
		(OKUYUNUZ.)	Her gün / Hemen hemen her gün	Haftada iki ya da üç kez	Yaklaşık haftada bir	Ayda iki veya üç kez	Daha seyrek	Hiçbir zaman	İnternet erişimim yok (Okumayınız)
745	1	İnterneti evde, kendi evimde kullanıyorum	1	2	3	4	5	6	7
746	2	İnterneti çalıştığım yerde kullanıyorum	1	2	3	4	5	6	7
747	3	İnterneti başka bir yerde (okul, üniversite, İnternet-cafe, vs.) kullanıyorum	1	2	3	4	5	6	7

GÖRÜŞME PROTOKOLÜ

P1	GÖRÜŞME TARİHİ				
	GÜN	(768-769)	AY	(770-771)	
P2	GÖRÜŞMENİN BAŞLAMA ZAMANI - ANKETÖR: 24 SAAT DÜZENİNİ KULLANINIZ				
		SAAT - (772-773)		DAKİKA - (774-775)	
P3	GÖRÜŞME SÜRESİ (DAKİKA OLARAK)				
					(776-778)
P4	Anketör dâhil görüşme sırasında orada bulunan kişi sayısı				
	İki kişi (anketör ve görüşülen)	1	(779)		
	Üç kişi	2			
	Dört kişi	3			
	Beş ve daha fazla	4			
P5	Görüşülen kişinin işbirliği derecesi:				
	Fevkalade	1	(780)		
	Oldukça iyi	2			
	Vasat (Orta)	3			
	Kötü	4			

P6	Görüşmenin yapıldığı yerin (mahallin) büyüklüğü -(YEREL KODLAR)	(781-782)
P7	Bölge - (YEREL KODLAR)	(783-784)
P8	Posta kodu	(785-792)
P9	Örneklem nokta numarası	(793-800)
P10	Görüşmecî numarası	(801-808)
P11	Ağırlık faktörü	(809-816)