

ЕВРОБАРОМЕТЪР 74

ОБЩЕСТВЕНОТО МНЕНИЕ В ЕВРОПЕЙСКИЯ СЪЮЗ

ЕСЕН 2010

НАЦИОНАЛЕН ДОКЛАД

БЪЛГАРИЯ

Това изследване е осъществено по поръчка на Генерална дирекция Комуникации на Европейската комисия и е координирано от нея.

Докладът е изготвен за Представителството на Европейската комисия в **България**

Този документ не представя гледната точка на Европейската комисия. Изводите и заключенията, които се съдържат в него, представят мнението единствено **на неговите автори**

Съдържание:

Увод.....	1
1. Българите и Европейския съюз	2
1.1 Образът на ЕС в България.....	3
1.2 Нагласи към бъдещето на ЕС	3
2. Нагласи и очаквания свързани с икономическата криза	4
2.1 Оценка и очаквания за българската и европейската икономики	4
2.2 Оценки за влиянието на икономическата криза върху пазара на труда.....	6
2.3 Ролята на еврото за смекчаване на последствията от икономическата криза	7
2.4 Оценка на възприеманата ефективност на различни институции за излизане от кризата	8
3. Оценки за стратегията „Европа 2020” като инструмент за излизане от световната икономическа и финансова криза	9
3.1 Оценка на целите на стратегията „Европа 2020”.....	10
3.2 Обща оценка на посоката на развитие на ЕС по отношение на мерките за излизане от кризата и Стратегията „Европа 2020”	11
4. Приложения.....	12
4.1 Технически спецификации	12
4.2 Въпросник.....	14

Този национален доклад за Представителството на Европейската комисия в България е изготвен от Мила Григорова (TNS BBSS).

Увод

Организацията TNS Opinion & Social – консорциум създаден между Taylor Nelson Sofres и EOS Gallup International - провежда изследването ЕВРОБАРОМЕТЪР по поръчка на Генерална дирекция „Комуникации” на Европейската комисия, отдел „Изследвания и политически анализи”.

В настоящия доклад са представени и анализирани резултатите от Евробарометър 74, стандартно издание на изследването Евробарометър, проведено в периода ноември - декември 2010 г.¹

Изследването Евробарометър се провежда във всички страни-членки на Европейския съюз, в три страни кандидат-членки на Съюза (Хърватска, Турция и Бившата югославска република Македония), както и сред членовете на турската общност в Кипър. Целевата група на изследването е населението на тези държави на възраст 15 и повече години, както и гражданите на ЕС, постоянно пребиваващи в същите държави.

В рамките на Евробарометър 74 са интервюирани 1000 български граждани. Постигнатата ефективна извадка² е представителна за населението на България на възраст 15 и повече години по отношение на гъстотата на населението, разпределението на ниво административна област³, както и по отношение на разпределението по пол и възрастови групи⁴.

Подборът на респондентите е осъществен чрез многостепенна случайна извадка⁵. Използваната методика на интервюиране е персонално интервю в дома на респондента, чрез стандартизиран въпросник на хартиен носител.

Напомняме на читателите, че резултатите от подобни изследвания са приблизения, точността на които зависи от размера на наблюдаваната извадка (или подизвадка) и на наблюдаваните дялове. При извадки от около 1000 интервюта, процентите в генералната съвкупност могат да варират в следните граници:

Наблюдавани дялове:	10% или 90%	20% или 80%	30% или 70%	40% или 60%	50%
Максимално стандартно отклонение:	± 1.9 пункта	± 2.5 пункта	± 2.7 пункта	± 3.0 пункта	± 3.1 пункта

В доклада са използвани съкращения за наименоването на отделните държави и територии, включени в изследването. При представяне на данни под името EU27 (ЕС27), следва да се има предвид обобщеното обществено мнение на жителите на 27-те страни-членки на Европейския съюз. Под съкращението BG са представени данните за България.

¹ Интервютата за Евробарометър 74 бяха проведени в България в периода между 12-ти ноември и 22-ри ноември 2010г.

² Ефективна извадка е извадката формирана от завършените интервюта

³ Регионално деление на ниво NUTS III - 28 административни области

⁴ Възрастови групи: 15-24 г.; 25-39г.; 40-54 г.; 55-64 г.; 65 и повече години.

⁵ Базисната извадка е съставена от гнезда, подбрани на случаен принцип, чиито брой е пропорционален на броя и гъстотата на населението в страната. Броят и разпределението на гнездата във всяка административна област са съобразени с разпределението на населението според типа на населеното място - метрополия / областен център, градска и селска зона. Във всяко от подбраните гнезда, отново на случаен принцип, е локализиран стартов адрес. Следващите адреси, посетени от анкетьорите, са определени според стандартните процедури на методиката за движение по „случаен маршрут”. Във всяко посетено домакинство е подбиран целеви респондент на случаен принцип (според правилото за „следващия рожден ден”).

Използваните в част от графиките индекси на изданията на изследването Евробарометър отговарят на следната официална класификация:

Индекс:	Издание:	Индекс:	Издание:
Есен 04	Евробарометър 62.0	Пролет 08	Евробарометър 69.2
Пролет 05	Евробарометър 63.4	Есен 08	Евробарометър 70.1
Есен 05	Евробарометър 64.2	Зима 09	Евробарометър 71.1
Пролет 06	Евробарометър 65.2	Пролет 09	Евробарометър 71.2
Есен 06	Евробарометър 66.1	Пролет 09	Евробарометър 71.3
Пролет 07	Евробарометър 67.2	Есен 09	Евробарометър 72.4
Есен 07	Евробарометър 68.1	Пролет 10	Евробарометър 73.4
Пролет 08	Евробарометър 69.1	Есен 10	Евробарометър 74.2

Периодът на провеждане на есенното издание на изследването Евробарометър за 2010 г в България може да бъде запомнен със следните събития и новини от политическата и икономическа сфера. На първо място, бяха обявени първите положителни новини в икономически план от началото на икономическата криза. Актуалните политически събития бяха скандалът свързан с обвиненията за незаконно придобиване на имоти на вицепремиера Цветан Цветанов, както и учредяването на новото политическо движение АБВ, зад което застана Президентът Георги Първанов.

В икономически план, 2010 година е втората поредна година, в която българската икономика и бизнес предприемат мерки и действия с цел преодоляване негативните последици от световната икономическа криза. Според данни на Националния статистически институт през третото тримесечие на 2010 г. икономиката на страната регистрира ръст на годишна база за пръв път от година и половина насам. Равнището на официалната безработица е в тенденция на слаб спад от месец март и през месец ноември е 9.07%.⁶ Въпреки оптимистичните новини, все още не можем да твърдим, че страната е излязла от кризата. Ръстът в икономиката и спадът в безработицата все още са твърде слаби и не дават сигурни индикации за стабилно и дълготрайно възстановяване на икономиката.

1. Българите и Европейския съюз

Българското население традиционно споделя високи стойности на доверие и одобрително отношение към Европейския съюз и неговите институции. До голяма степен, българите възприемат Европейския съюз и европейските институции като еталон за прозрачност и ефективно управление още от преди приемането на страната ни за член на ЕС.

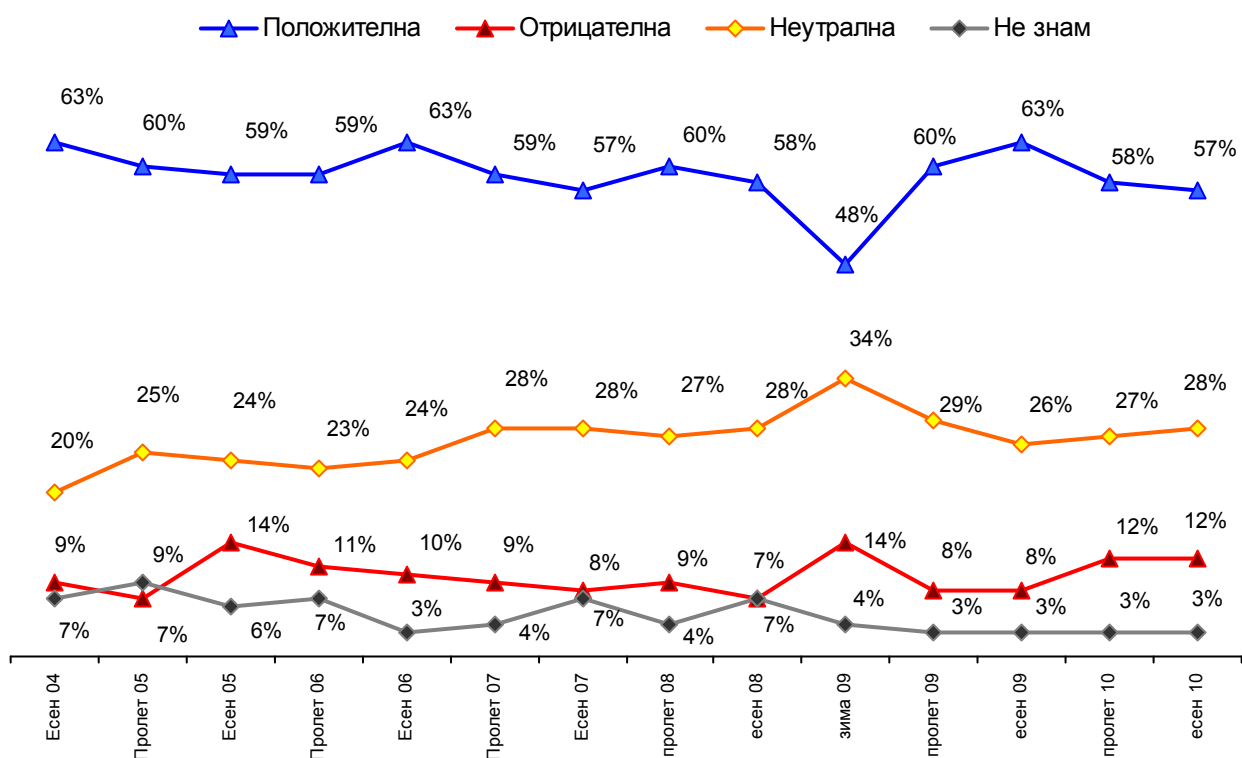
⁶ Агенция по заетостта, „Предлагане на работна сила през ноември 2010“, <http://www.az.government.bg/internal.asp?CatID=25/04&WA=AnaProBul.asp&YM=2010/11/1.htm>

1.1 Образът на ЕС в България

Почти шест от десет българи споделят положителна представа за Европейския съюз като цяло. България оглавява класацията сред 27-те страни-членки по дял на населението изразяващо положително отношение към Съюза. Процентът на положителните оценки за Европейския съюз сред българите е с почти 20 процентни пункта над средното измерено за ЕС (38%).

Регистрираме лек, петпроцентен спад в дела на положителните нагласи към Европейския съюз спрямо данните от есента на 2009. Този спад обаче е незначителен на фона на тенденцията в Европейския съюз като цяло. За сравнение, процентът на положителните оценки на ниво ЕС27 спада с 9 процентни пункта спрямо есента на 2009 г. – от 47% през есента на 2009 до 38% през есента на 2010 г.

QA13. Като цяло, каква е Вашата представа за Европейския съюз - напълно положителна, по-скоро положителна, неутрална, по-скоро отрицателна, напълно отрицателна?
(Данни за България)



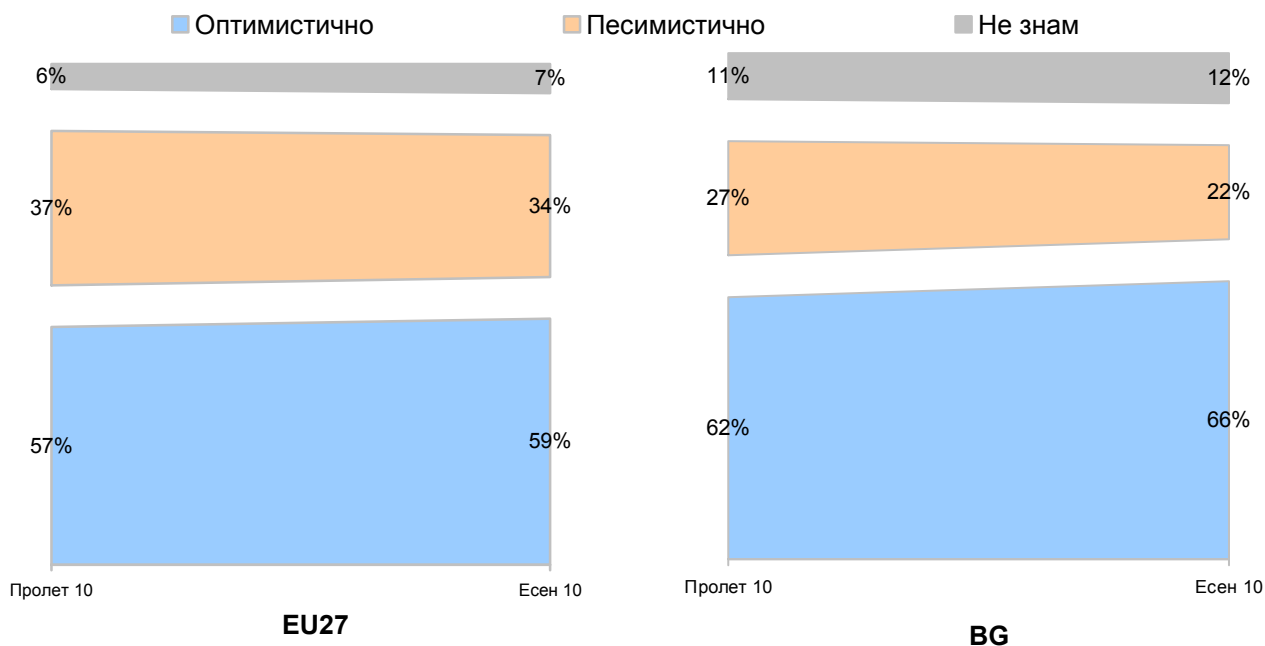
1.2 Нагласи към бъдещето на ЕС

Положителната представа и високите стойности на доверие в Съюза и неговите институции са свързани и с очакванията за развитието на Европейския съюз в бъдещето. Две трети от българите споделят по-скоро оптимистични очаквания за бъдещето на Европейския съюз. Регистрираната сред българите степен на оптимизъм е над средната за Европа. 59% от европейците като цяло имат положителни виждания за бъдещето на ЕС,

което е със седем процентни пункта под измереното в България. Страната ни е сред десетте най-оптимистични за бъдещето на Общността страни-членки.

Регистрираме слаб, четирипроцентов ръст в дела на оптимистично настроените българи в сравнение с пролетта на 2010 г. за сметка на спад в дела на песимистите. Данните за Европейския съюз като цяло остават без промени спрямо пролетта.

QA25. Бихте ли казал/а, че сте настроен/а много оптимистично, по-скоро оптимистично, по-скоро песимистично или много песимистично по отношение на бъдещето на Европейския съюз ...?



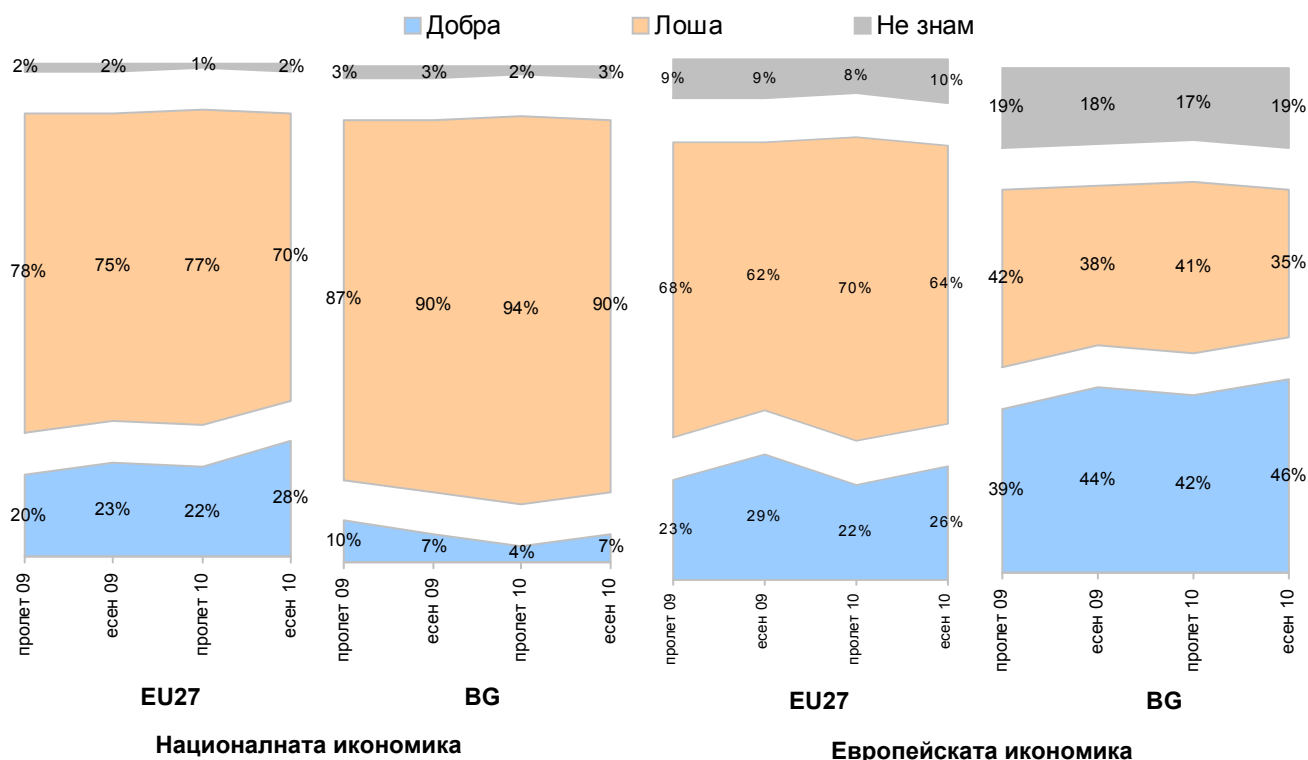
2. Нагласи и очаквания свързани с икономическата криза

2.1 Оценка и очаквания за българската и европейската икономики

Около една четвърт (26%) от европейците като цяло и почти половината (46%) от българските граждани са на мнение, че ситуацията в европейската икономика е по-скоро добра. Българите традиционно изразяват по-положителни оценки за европейската икономика, отколкото жителите на Европейския съюз като цяло.

Що се отнася до националната икономика, съотношението на оценките на българи и европейци е огледално обърнато. Едва 7% от българите поставят положителна оценка на състоянието на националната икономика, докато средното ниво на оценката на националните икономики в Европа е четири пъти по-високо (28%).

QA4A.2, QA4A.1. Как бихте оценили днешната ситуация във всяка от следните области:
европейската/ националната икономика



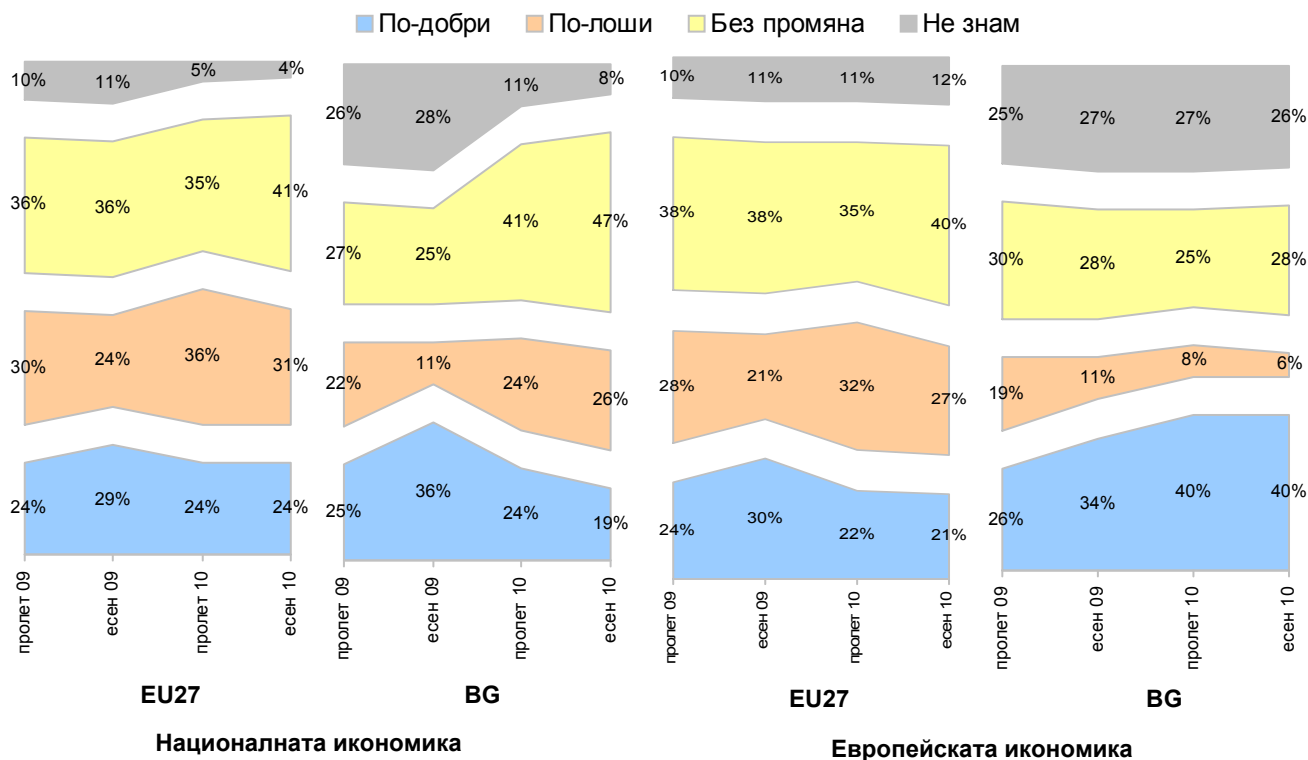
Положителните оценки на българите и европейците за състоянието на националната и европейската икономика претърпяват слаб, почти незначителен ръст през есента на 2010. Въпреки това, цели 90% от българите и 70% от жителите на всичките 27 страни-членки на Съюза продължават да оценяват икономическото положение в страната си като лошо.

Очакванията на българите за краткосрочното развитие на европейската икономика са по-скоро оптимистични, докато европейците като цяло са по-скоро склонни да смятат, че икономическата ситуация няма да се промени особено. 40% от населението на България е на мнение, че икономиката в ЕС ще се подобрява в следващите 12 месеца. Негативните очаквания са само 6%. Регистрираме ръст в оптимистичните прогнози от шест процентни пункта в сравнение с есента на 2009 г. За сравнение, прогнозите на европейците за европейската икономика леко се влошават от есента на 2009 г. насам.

Въпреки немалкия дял на оптимистичните очаквания на българите за европейската икономика, прогнозите на населението за краткосрочното развитие на националната икономика са по-скоро песимистични и са в тенденция на влошаване. По-малко от една пета от жителите на страната имат позитивни виждания за икономическата обстановка в страната в следващата една година, което е със 17 процентни пункта под измереното през есента на 2009.

Ако прогнозите на българите за българската и националната икономика са по-скоро разнопосочни, то очакванията на средния европейец за икономическата ситуация в Европа и страните им за следващите 12 месеца вървят ръка за ръка. Делът на оптимистите и песимистите сред европейците по отношение на европейската и националната икономика са на практика равни, с превес на мненията, че обстановката ще остане без значителни промени.

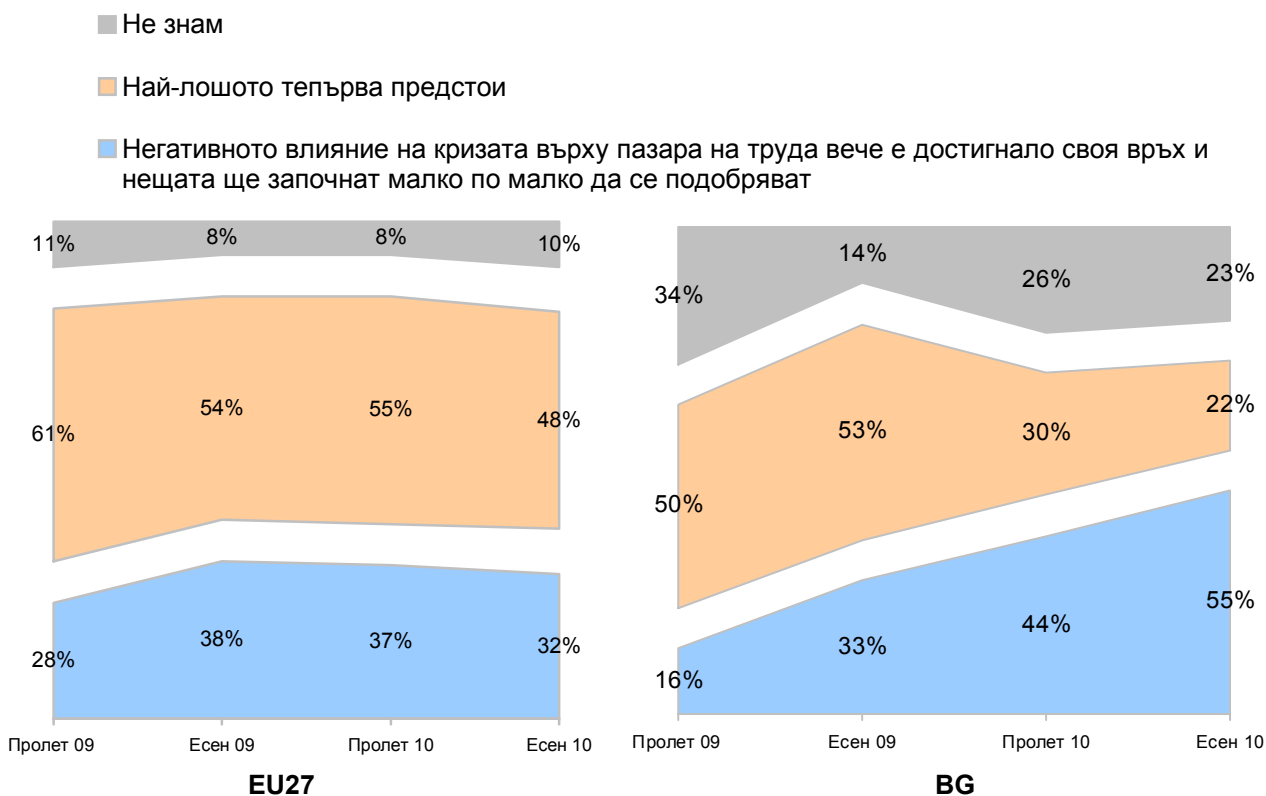
QA5A.2, QA5A.1. Какви са очакванията Ви за следващите дванайсет месеца: ще бъдат ли следващите дванайсет месеца по-добри, по-лоши или без промяна по отношение на: европейската/националната икономика



2.2 Оценки за влиянието на икономическата криза върху пазара на труда

Над половината (55%) от българите са на мнение, че негативните ефекти от икономическата криза върху пазара на труда вече са достигнали своя връх и оттук нататък **предстои постепенно подобряване**. Данните за България по този показател са в стабилна възходяща тенденция – с близо 40% спрямо пролетта на 2009 е нарастнал дялът на българите, които смятат, че кризата вече е достигнала своя пик. Опасяващите се от бъдещо задълбочаване на проблемите на трудовия пазар сред българите са 22%, с 28 пункта по-малко от измереното през пролетта на 2009.

QC1. Кое от двете мнения е по-близко до Вашето ?



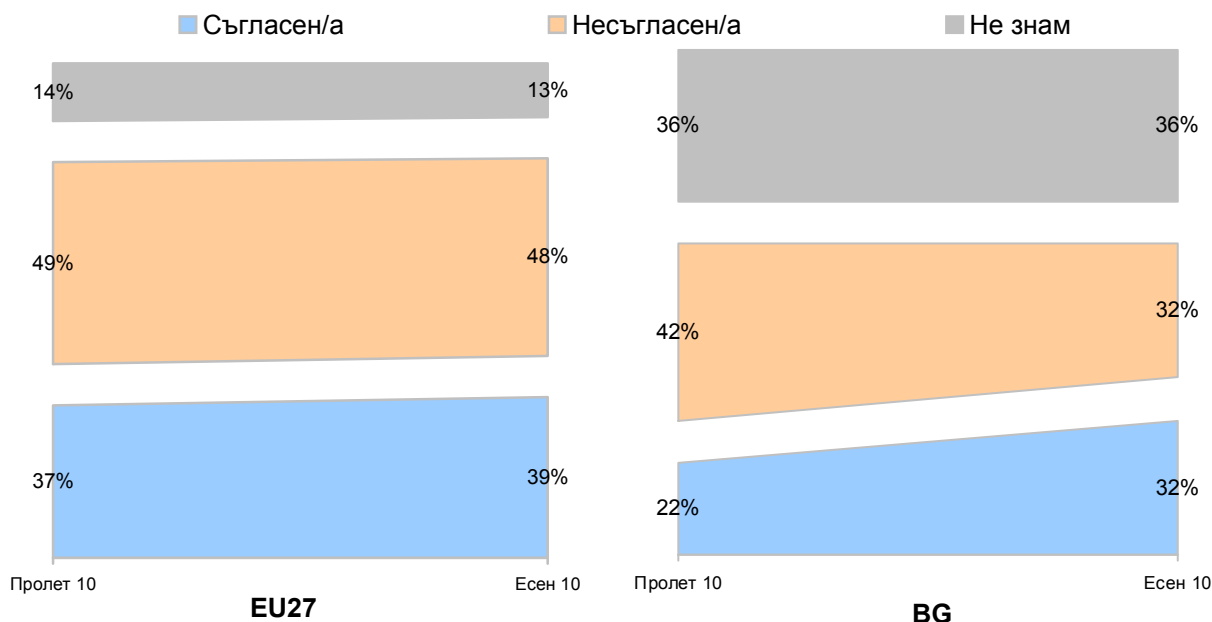
За разлика от българите, жителите на ЕС като цяло, споделят доста по-песимистични възгледи за влиянието на икономическата криза върху пазара на труда. Почти половината от анкетираните жители на 27-те страни членки тепърва очакват най-лошото от икономическата криза. Оптимисти са едва една трета. Данните по показателя сред европейците като цяло вървят в бавна, но постепенна посока към подобряване.

2.3 Ролята на еврото за смекчаване на последствията от икономическата криза

Една трета от българските граждани са на мнение, че еврото помага за смекчаването на последствията от икономическата криза. Макар страната ни все още да не е част от еврозоната, всеки трети българин оценява положително ролята на единната европейска валута в борбата с кризата. Съвсем същият е делът на българите, които не споделят мнението, че еврото смекчава последствията на икономическата криза.

Откриваме най-много поддръжници на тезата, че еврото помага за смекчаване на последствията от кризата сред най-младите (39% от българите във възрастовата група 15-40), както и хората с висше образование (41%) и ползващите интернет редовно (41%).

QC4. Кажете ми доколко сте съгласен/сна или несъгласен/сна със следното твърдение:
"Като цяло, еврото смекчи последствията от икономическата криза."



Близо 40% от европейците като цяло споделят мнението, че еврото има благоприятна роля за преодоляване на икономическата криза. Нагласите на европейските жители като цяло остават без значителни промени спрямо пролетта на 2010 г.

Общественото мнение в България все повече възприема единната европейска валута като ефективен инструмент за смекчаване на последствията от икономическата и финансова криза. За период от само няколко месеца (от пролетта до есента на 2010) отбелязваме десетпроцентен ръст на дела на българите, съгласни, че еврото подпомага излизането от кризата. Поради гореспоменатия ръст, стойностите регистрирани сред българите са близки до средните за ЕС като цяло.

2.4 Оценка на възприеманата ефективност на различни институции за излизане от кризата

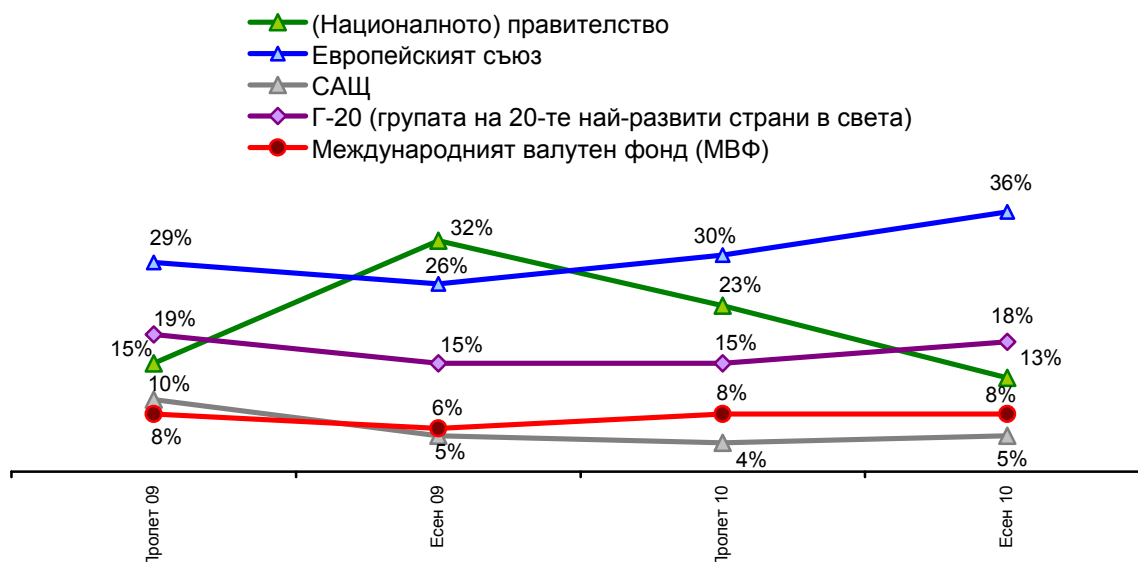
Общественото мнение в България посочва Европейския съюз като институцията с най-големи способности да предприеме успешни мерки за преодоляване на икономическата криза. На това мнение са 36% от анкетираните българи. Националното правителство на страната заема третото място в класацията на нагласите за най-ефективна институция в борбата с кризата 13% от посочванията. Разликата (от 23 процентни пункта) в отговорите за ЕС и националното правителство в България е още едно доказателство за тезата, че българите са склонни да разчитат на ЕС повече, отколкото на националните власти и институции.

Нагласите в България и ЕС по този показател се различават значително. Европейският съюз води класацията и сред жителите на ЕС27, но със значително по-малък дял на споменаванията, отколкото сред българите. Почти равни дялове от европейците са посочили ЕС и националното правителство като най-ефективна институция в борбата с кризата (23% споменали ЕС и 20% споменали националното правителство).

Регистрираме десет процентен ръст в дела на българите, които разчитат на ЕС за прилагане на ефективни мерки за преодоляване на икономическата криза спрямо есента на 2009, за сметка на значителен спад в дела на българите, които разчитат на националното правителство.

QC3. Според Вас, кой от следните е най-способен да предприеме успешни мерки срещу последствията от финансовата и икономическа криза?

Данни за България



Тези нагласи се потвърждават и от отговорите на въпроса „Смятате ли, че от началото на икономическата криза досега, всеки от следните е действал ефективно или не в борбата с кризата?“⁷. Две трети (66%) от анкетираните българи посочват, че ЕС действа/е действал по-скоро ефективно по отношение на борбата с кризата. Този процент е с повече от десет пункта над средното измерено за ЕС27. Що се отнася до оценката на ефективността на националното правителство за борбата с кризата, обаче, делът на българите, които оценяват действията на българското правителство за преодоляване на последствията от кризата е значително под средноевропейската стойност (20% за България към 39% сред ЕС27).

В допълнение, общественото мнение в България поставя много високи оценки на ефективността на различни мерки, обсъждани от ЕС за преодоляване на последствията от икономическата криза.⁸ Около и над 80% от българите оценяват всички обсъждани мерки като ефективни. Оценките на българите са над средноевропейското равнище за всички обсъждани мерки.

3. Оценки за стратегията „Европа 2020“ като инструмент за излизане от световната икономическа и финансова криза

⁷ Въпрос QC11 „Смятате ли, че от началото на икономическата криза досега, всеки от следните е действал ефективно или не в борбата с кризата?“

⁸ Въпрос QC7 „В европейските институции се обсъждат различни мерки за справяне с настоящата финансова и икономическа криза. Моля да ми кажете за всяка от следните мерки, дали според Вас тя би била ефективна или неефективна?“

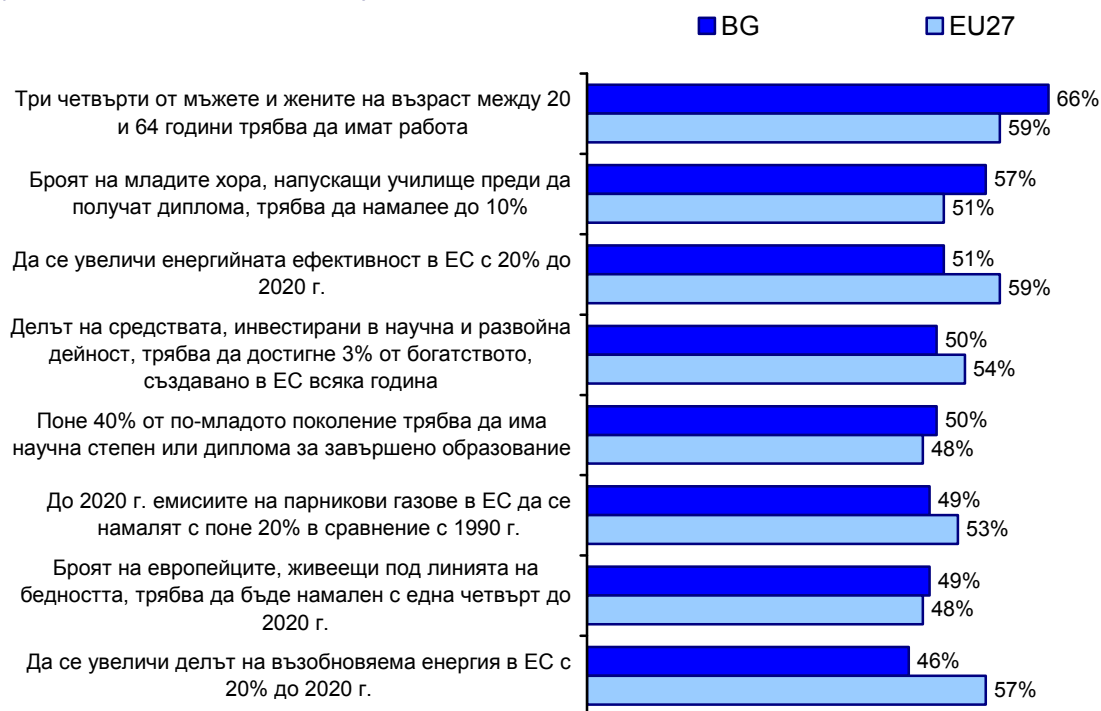
3.1 Оценка на целите на стратегията „Европа 2020“

Стратегията „Европа 2020“ представя визията за икономическото развитие на Европа през следващото десетилетие. Тя е разработена от Европейския съюз с оглед на преодоляване на икономическата и финансова криза и изправяне пред новите световни предизвикателства. Стратегията се базира на „...знанието, нисковъглеродната икономика и високата заетост.“⁹

Отделните цели на стратегията „Европа 2020“ получават висока степен на обществено одобрение и сред европейските жители като цяло и сред българското население в частност. Осигуряването на работа на три четвърти от хората между 20 и 64 години е целта на стратегията „Европа 2020“, която се ползва с най-голяма популярност сред българските граждани. Две трети от българите са на мнение, че тази цел не е нито твърде скромна, нито твърде амбициозна, а точно каквато трябва да бъде. Съкращенията на работни места и стагнацията на пазара на труда бяха една от основните негативни последици от икономическата криза, които усетиха обикновените граждани и в България и в Европейския съюз като цяло. Именно затова осигуряването на работни места за мнозинството от хората в активна трудова възраст е най-високо оценяваната цел на „Европа 2020“ и сред българи и сред европейците като цяло (сред ЕС27 тази цел дели първото място с целта "повишаване на енергийната ефективност в ЕС с 20%").

Втората по популярност мярка сред българските граждани е намаляването до минимум на броя на младите хора, които напускат училище преди да завършат. Тази цел е подкрепена като достатъчно реалистична от над половината от българите и европейците.

QB1. Моля кажете ми за всяка от следните цели, които трябва да бъдат постигнати от Европейския съюз до 2020 г., смятате ли, че те са твърде амбициозни, такива, каквито трябва да бъдат (подходящи) или са твърде скромни?
(% казали, че целта е подходяща)



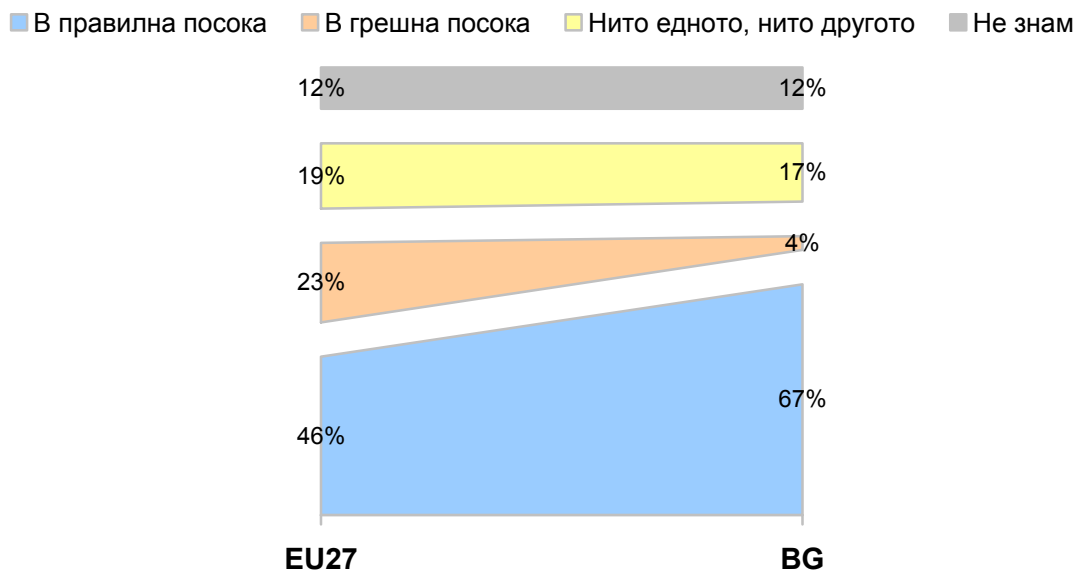
⁹ Думи на Председателя на Европейската комисия Жозе Мануел Барозу при представянето на Стратегията „Европа 2020“, <http://www.euinside.eu/bg/news/europe-2020-green-smart-and-for-all>

3.2 Обща оценка на посоката на развитие на ЕС по отношение на мерките за излизане от кризата и Стратегията „Европа 2020“

Традиционно положителното отношение на българите към Европейския съюз можем да видим и по данните от още един показател – оценката за посоката, в която върви Европейският съюз. Над две трети (67%) от българските граждани одобряват посоката на развитие на ЕС, взимайки предвид целите и приоритетите на Стратегията „Европа 2020“. Делът на положителните оценки измерен в България е значително по-висок от средното за всички страни-членки на Съюза (46%). Критичните оценки, според които ЕС върви в грешна посока са незначителен дял - едва 4% в България, а в ЕС са почти шест пъти повече (23%).

Страната ни е на второ място сред 27-те страни от Евросъюза по дял от населението, което смята, че ЕС върви в правилна посока. Пред България е единствено Полша със 69% одобрение. България е и страната с най-нисък процент неодобрителни мнения от всички държави част от Общността.

QB9. Сега, когато знаете за приоритетите на ЕС, мислите ли че Европейския съюз се движи в правилна посока или в грешна посока, за да излезе от кризата и да се изправи пред новите световни предизвикателства?



Положителното отношение за посоката на развитие на ЕС е много по-силно изразено сред младите, трудовоактивните българи, както и сред заетите на ръководни постове. Над 80% от хората на управленски постове в страната са на мнение, че ЕС се развива в правилна посока.

В обобщение, населението на страната декларира високи очаквания и обществено доверие към стратегията „Европа 2020“ като инструмент за преодоляване на последиците от икономическата криза. Тези високи стойности на положително отношение към посоката на развитие на ЕС по отношение на приоритетите му, както и оценките поставени от българите за отделните цели на стратегията „Европа 2020“, дават сериозни индикации за припокриване на очакванията на българските граждани към Съюза и реално планираните от ЕС мерки и политики.

4. Приложения

4.1 Технически спецификации

Technical specifications

From November 11th to December 1st 2010, TNS Opinion & Social, a consortium created between TNS plc and TNS opinion, carried out the STANDARD EUROBAROMETER 74, on request of the EUROPEAN COMMISSION, Directorate-General Communication, "Research and Speechwriting" unit.

The STANDARD EUROBAROMETER 74 covers the population of the respective nationalities of the European Union Member States, resident in each of the Member States and aged 15 years and over. The STANDARD EUROBAROMETER 74 has also been conducted in the four candidate countries (Croatia, Turkey, the Former Yugoslav Republic of Macedonia and Iceland) and in the Turkish Cypriot Community. In these countries, the survey covers the national population of citizens and the population of citizens of all the European Union Member States that are residents in these countries and have a sufficient command of the national languages to answer the questionnaire. The basic sample design applied in all states is a multi-stage, random (probability) one. In each country, a number of sampling points was drawn with probability proportional to population size (for a total coverage of the country) and to population density.

In order to do so, the sampling points were drawn systematically from each of the "administrative regional units", after stratification by individual unit and type of area. They thus represent the whole territory of the countries surveyed according to the EUROSTAT NUTS II (or equivalent) and according to the distribution of the resident population of the respective nationalities in terms of metropolitan, urban and rural areas. In each of the selected sampling points, a starting address was drawn, at random. Further addresses (every Nth address) were selected by standard "random route" procedures, from the initial address. In each household, the respondent was drawn, at random (following the "closest birthday rule"). All interviews were conducted face-to-face in people's homes and in the appropriate national language. As far as the data capture is concerned, CAPI (*Computer Assisted Personal Interview*) was used in those countries where this technique was available.

ABBR.	COUNTRIES	INSTITUTES	N° INTERVIEWS	FIELDWORK DATES		POPULATION 15+
BE	Belgium	TNS Dimarso	1.003	11/11/2010	01/12/2010	8.866.411
BG	Bulgaria	TNS BBSS	1.000	12/11/2010	22/11/2010	6.584.957
CZ	Czech Rep.	TNS Aisa	1.024	12/11/2010	25/11/2010	8.987.535
DK	Denmark	TNS Gallup DK	1.049	11/11/2010	27/11/2010	4.533.420
DE	Germany	TNS Infratest	1.609	12/11/2010	28/11/2010	64.545.601
EE	Estonia	Emor	1.000	12/11/2010	29/11/2010	916.000
IE	Ireland	MRBI	1.007	11/11/2010	25/11/2010	3.375.399
EL	Greece	TNS ICAP	1.000	11/11/2010	25/11/2010	8.693.566
ES	Spain	TNS Demoscopia	1.001	15/11/2010	28/11/2010	39.035.867
FR	France	TNS Sofres	1.036	12/11/2010	29/11/2010	47.620.942
IT	Italy	TNS Infratest	1.019	12/11/2010	24/11/2010	51.252.247
CY	Rep. of Cyprus	Synovate	504	11/11/2010	28/11/2010	651.400
LV	Latvia	TNS Latvia	1.003	12/11/2010	28/11/2010	1.448.719
LT	Lithuania	TNS Gallup Lithuania	1.005	12/11/2010	28/11/2010	2.849.359
LU	Luxembourg	TNS ILReS	513	11/11/2010	27/11/2010	404.907
HU	Hungary	TNS Hungary	1.031	12/11/2010	28/11/2010	8.320.614
MT	Malta	MISCO	500	12/11/2010	27/11/2010	335.476
NL	Netherlands	TNS NIPO	1.040	12/11/2010	27/11/2010	13.288.200
AT	Austria	Österreichisches Gallup-Institut	1.000	11/11/2010	28/11/2010	6.973.277
PL	Poland	TNS OBOP	1.000	12/11/2010	28/11/2010	32.306.436
PT	Portugal	TNS EUROTESTE	1.018	19/11/2010	29/11/2010	8.080.915
RO	Romania	TNS CSOP	1.001	12/11/2010	25/11/2010	18.246.731
SI	Slovenia	RM PLUS	1.004	11/11/2010	28/11/2010	1.748.308
SK	Slovakia	TNS AISA SK	1.031	12/11/2010	28/11/2010	4.549.954
FI	Finland	TNS Gallup Oy	1.005	11/11/2010	29/11/2010	4.412.321
SE	Sweden	TNS GALLUP	1.020	12/11/2010	30/11/2010	7.723.931
UK	United Kingdom	TNS UK	1.300	12/11/2010	30/11/2010	51.081.866
TOTAL EU27			26.723	11/11/2010	01/12/2010	406.834.359
IS	Iceland	Capacent	501	12/11/2010	29/11/2010	252.277
CY(tcc)	Turkish Cypriot Community	Kadem	500	12/11/2010	28/11/2010	143.226
HR	Croatia	Puls	1.000	12/11/2010	28/11/2010	3.749.400
TR	Turkey	TNS PIAR	1.000	11/11/2010	29/11/2010	52.728.513
MK	Former Yugoslav Rep. of Macedonia	TNS Brima	1.056	13/11/2010	21/11/2010	1.678.404
TOTAL			30.780	11/11/2010	01/12/2010	465.386.179

For each country a comparison between the sample and the universe was carried out. The Universe description was derived from Eurostat population data or from national statistics offices. For all countries surveyed, a national weighting procedure, using marginal and intercellular weighting, was carried out based on this Universe description. In all countries, gender, age, region and size of locality were introduced in the iteration procedure. For international weighting (i.e. EU averages), TNS Opinion & Social applies the official population figures as provided by EUROSTAT or national statistic offices. The total population figures for input in this post-weighting procedure are listed above.

Readers are reminded that survey results are estimations, the accuracy of which, everything being equal, rests upon the sample size and upon the observed percentage. With samples of about 1,000 interviews, the real percentages vary within the following confidence limits:

Observed percentages	10% or 90%	20% or 80%	30% or 70%	40% or 60%	50%
Confidence limits	± 1.9 points	± 2.5 points	± 2.7 points	± 3.0 points	± 3.1 points

4.2 Въпросник

A номер на вашето проучване
(101-105)

--	--	--	--	--

EB74.1 A

B КОД НА СТРАНАТА
(106-107)

--	--

EB74.1 B

C МЕЖДУНАРОДЕН КОД НА ПРОУЧВАНЕТО
(108-110)

--	--	--

EB74.1 C

D ПОРЕДЕН НОМЕР НА ИНТЕРВЮТО
(111-116)

--	--	--	--	--	--

EB74.1 D

E АНКЕТНА ГРУПА

(11
7)

A	1
B	2

EB73.5 E

ЗАДАЙТЕ ПОДВЪПРОС 28 САМО В ТУРЦИЯ

ЗАДАЙТЕ ПОДВЪПРОС 29 САМО В ХЪРВАТИЯ

ЗАДАЙТЕ ПОДВЪПРОС 30 САМО В ТУРСКАТА КИПЪРСКА ОБЩНОСТ
(СЕВЕРНАТА ЧАСТ НА КИПЪР)

ЗАДАЙТЕ ПОДВЪПРОС 31 САМО В БИВШАТА ЮГОСЛАВСКА
РЕПУБЛИКА МАКЕДОНИЯ

ЗАДАЙТЕ ПОДВЪПРОС 32 САМО В ИСЛАНДИЯ

Q1	Каква е вашата националност? Моля, посочете съответната(ите) страна(и).
----	---

(ВЪЗМОЖНИ СА ПОВЕЧЕ ОТ ЕДИН ОТГОВОР)

	(13 8- 171)
Белгия	1,
Дания	2,
Германия	3,
Гърция	4,
Испания	5,
Франция	6,
Ирландия	7,
Италия	8,
Люксембург	9,
Холандия	10,
Португалия	11,
Обединено Кралство (Великобритания, Северна Ирландия)	12,
Австрия	13,
Швеция	14,
Финландия	15,
Кипър (южен)	16,
Чехия	17,
Естония	18,
Унгария	19,
Латвия	20,
Литва	21,
Малта	22,
Полша	23,
Словакия	24,
Словения	25,
България	26,
Румъния	27,
	28,
	29,
	30,
	31,
	32,
Друга държава - край на допитването	33,
Не знам - край на допитването	34,

EB74.1 Q1 TREND MODIFIED

АКО Е ДРУГО или НЕ ЗНАМ, ТОГАВА ПРЕКРАТЕТЕ ИНТЕРВЮТО

QA1	Като цяло вие сте много доволен, сравнително доволен, не много доволен или изцяло недоволен от живота, който водите?
-----	--

(ПРОЧЕТЕТЕ)

(17
2)

Много доволен	1
Сравнително доволен	2
Не много доволен	3
Изцяло недоволен	4
Не знам	5

EB73.5 QA1

QA2	Когато се съберете с приятели или роднини, бихте ли казали че обсъждате често, понякога или никога...
-----	---

(ЕДИН ОТГОВОР НА РЕД)

	(ПРОЧЕТЕТЕ)	Често	Понякога	Никога	Не знам
--	-------------	-------	----------	--------	---------

(173)	1	Национални политически въпроси	1	2	3	4
(174)	2	Европейски политически въпроси	1	2	3	4
(175)	3	Местни политически въпроси	1	2	3	4

EB73.4 QA2

QA3	Когато имате категорично мнение по даден въпрос, колко често ви се случва да убеждавате ваши приятели, роднини или колеги? Това се случва
-----	--

(ПРОЧЕТЕТЕ)

(17
6)

Често	1
От време на време	2
Рядко	3
Никога	4
Не знам	5

EB73.4 QA3

НЕ ЗАДАВАЙТЕ QA4a В ТУРСКАТА ЧАСТ НА КИПЪР - ТУРСКАТА ЧАСТ
НА КИПЪР ПРЕМИНАВА НА QA4b

QA4a Как бихте оценили настоящата ситуация във всяка от следните области?

(ПОКАЖЕТЕ КАРТАТА СЪС СКАЛАТА - ЕДИН ОТГОВОР НА РЕД)

	(ПРОЧЕТЕТЕ)	Много добра	По-скоро добра	По-скоро лоша	Много лоша	Не зна м
(177)	1 Положението на (НАЦИОНАЛНОСТ) икономика	1	2	3	4	5
(178)	2 Положението на европейската икономика	1	2	3	4	5
(179)	3 Положението на световната икономика	1	2	3	4	5
(180)	4 Вашия личен трудов статус	1	2	3	4	5
(181)	5 Финансовото положение на Вашето домакинство	1	2	3	4	5
(182)	6 Положението със заетостта в (НАШАТА СТРАНА)	1	2	3	4	5

EB73.5 QA2 (1+4-6) + EB73.4 QA4a (2-3) TREND MODIFIED

ЗАДАЙТЕ QA4b САМО В СЕВЕРЕН КИПЪР - ОСТАНАЛИТЕ
ПРЕМИНАВАТ НА QA5a

QA4b

(183)	1		1	2	3	4	5
(184)	2		1	2	3	4	5
(185)	3		1	2	3	4	5
(186)	4		1	2	3	4	5

(187)	5		1	2	3	4	5
(188)	6		1	2	3	4	5

EB73.4 QA4b TREND MODIFIED

НЕ ЗАДАВАЙТЕ QA5a В СЕВЕРЕН КИПЪР – СЕВЕРЕН КИПЪР
ПРЕМИНАВА НА QA5b

QA5a Какви са очакванията Ви за следващите дванайсет месеца: ще бъдат ли следващите дванайсет месеца по-добри, по-лоши или без промяна по отношение на:

(ЕДИН ОТГОВОР НА РЕД)

	(ПРОЧЕТЕТЕ)	По-добри	По-лоши	Без промяна	Не знам
(189)	1 Живота ви като цяло	1	2	3	4
(190)	2 Икономическата ситуация в (НАШАТА СТРАНА)	1	2	3	4
(191)	3 Финансовото положение на вашето домакинство	1	2	3	4
(192)	4 Състоянието на заетостта в (НАШАТА СТРАНА)	1	2	3	4
(193)	5 Вашия личен трудов статус	1	2	3	4
(194)	6 Икономическата ситуация в ЕС	1	2	3	4
(195)	7 Икономическата ситуация в света	1	2	3	4

EB73.5 QA3 (1-5) + EB73.4 QA6a (6-7) TREND MODIFIED

ЗАДАЙТЕ QA5b САМО В СЕВЕРЕН КИПЪР - ОСТАНАЛИТЕ
ПРЕМИНАВАТ НА QA6a1

QA5b

--	--	--	--	--	--

(196)	1		1	2	3	4
	2		1	2	3	4
(197)						
	3		1	2	3	4
(198)						
	4		1	2	3	4
(199)						
(200)	5		1	2	3	4
	6		1	2	3	4
(201)						
	7		1	2	3	4
(202)						

EB73.4 QA6b TREND MODIFIED

НЕ ЗАДАВАЙТЕ QA6a1 И QA7a1 В СЕВЕРЕН КИПЪР - СЕВЕРЕН КИПЪР ПРЕМИНАВА НА QA6b1 - ЗАДАЙТЕ QA6a1 И QA7a1 САМО НА АНКЕТНА ГРУПА А - АНКЕТНА ГРУПА Б ПРЕМИНАВА НА QA6a2

--

QA6a 1 Според Вас кои са двата най-важни проблема, пред които е изправена (НАШАТА СТРАНА) в момента?

ПОКАЖЕТЕ КАРТА - ПРОЧЕТЕТЕ - ВЪЗМОЖНИ СА НАЙ-МНОГО ДВА ОТГОВОРА

Престъпността	(203-1,
Икономическата ситуация	2,
Покачването на цените/ инфлацията	3,
Данъците	4,
Безработицата	5,
Тероризмът	6,
Отбраната/ външната политика	7,
Жилищната политика	8,
Имиграцията	9,
Системата на здравеопазването	10,
Образователната система	11,
Пенсиите	12,
Околната среда	13,
Енергийните въпроси	14,
Друго (СПОНТАННО)	15,
Нито едно от изброените (СПОНТАННО)	16,
Не знам	17,

EB73.4 QA7a TREND MODIFIED (SPLIT ADDED)

QA7a 1 А лично за Вас, кои са двата най-важни проблема, пред които сте изправен/а Вие в момента?

ПОКАЖЕТЕ КАРТА - ПРОЧЕТЕТЕ - ВЪЗМОЖНИ СА НАЙ-МНОГО ДВА ОТГОВОРА

(220-236)

Престъпността	1,
Икономическата ситуация	2,
Покачването на цените/ инфлацията	3,
Данъците	4,
Безработицата	5,
Тероризмът	6,
Отбраната/ външната политика	7,
Жилищната политика	8,
Имиграцията	9,
Системата на здравеопазването	10,
Образователната система	11,
Пенсиите	12,
Околната среда	13,
Енергийните въпроси	14,
Друго (спонтанно)	15,
Нито едно от изброените (СПОНТАННО)	16,
Не знам	17,

EB73.4 QA8a TREND MODIFIED (SPLIT ADDED)

НЕ ЗАДАВАЙТЕ QA6a2 И QA7a2 В СЕВЕРЕН КИПЪР - СЕВЕРЕН КИПЪР ПРЕМИНАВА НА QA6b1 - ЗАДАЙТЕ QA6a2 И QA7a2 САМО НА АНКЕТНА ГРУПА Б - АНКЕТНА ГРУПА А ПРЕМИНАВА НА QA8

QA6a 2 Според Вас кои са двата най-важни проблема, пред които е изправена (НАШАТА СТРАНА) в момента?

(ПОКАЖЕТЕ КАРТАТА-ПРОЧЕТЕТЕ-ДО 2 ОТГОВОРА

(237-254)

Престъпност	1,
Икономическата ситуация	2,
Покачването на цените/ инфлацията	3,
Данъци	4,
Безработица	5,
Тероризъм	6,

Външното влияние на (НАШАТА СТРАНА) (т.е. влиянието ни в чужбина)	7,
Държавният дълг	8,
Имиграцията (приток на хора от други страни)	9,
Здравеопазване	10,
Образователната система	11,
Пенсии	12,
Околна среда	13,
Доставките на енергия	14,
Промяна в климата	15,
Друго (спонтанно)	16,
Нито едно (СПОНТАННО)	17,
Не знам	18,

NEW

QA7a А лично за Вас, кои са двата най-важни проблема, пред които сте
2 изправен/а Вие в момента?

(ПОКАЖЕТЕ КАРТАТА - ВЪЗМОЖНИ СА ДО ДВА ОТГОВОРА)

(255-
272)

Престъпност	1,
Икономическата ситуация	2,
Покачването на цените/ инфлацията	3,
Данъци	4,
Безработица	5,
Тероризъм	6,
Външното влияние на (НАШАТА СТРАНА) (т.е. влиянието ни в чужбина)	7,
Дълговете на населението	8,
Имиграцията (приток на хора от други страни)	9,
Здравеопазване	10,
Образователната система	11,
Пенсии	12,
Околна среда	13,
Цената на енергията	14,
Промяна в климата	15,
Друго (спонтанно)	16,
Нито едно (СПОНТАННО)	17,
Не знам	18,

NEW

ЗАДАЙТЕ QA6b1 И QA7b1 САМО В СЕВЕРЕН КИПЪР - ОСТАНАЛИТЕ ПРЕМИНАВАТ НА QA8 - ЗАДАЙТЕ QA6b1 И QA7b1 САМО НА АНКЕТНА

ГРУПА А - АНКЕТНА ГРУПА Б ПРЕМИНАВА НА QA6b2

--

--

[illegible]

EB73.4 QA7b TREND MODIFIED (SPLIT ADDED)
--

--

[illegible]

	10,
	11,
	12,
	13,
	14,
	15,
	16,
	17,

EB73.4 QA8b TREND MODIFIED (SPLIT ADDED)

ЗАДАЙТЕ QA6b2 И QA7b2 САМО В СЕВЕРЕН КИПЪР - ОСТАНАЛИТЕ ПРЕМИНАВАТ НА QA8 - ЗАДАЙТЕ QA6b2 И QA7b2 САМО НА АНКЕТНА ГРУПА Б - АНКЕТНА ГРУПА А ПРЕМИНАВА НА QA8

QA6b
2

(307-
324)

	1,
	2,
	3,
	4,
	5,
	6,
	7,
	8,
	9,
	10,
	11,
	12,
	13,
	14,
	15,
	16,
	17,
	18,

NEW

QA7b 2	
-----------	--

[illegible]

NEW

ПИТАЙТЕ ВСИЧКИ

QA8	Кои според Вас са двата най-важни проблема, пред които е изправен Европейският съюз в момента?
-----	--

(ПОКАЖЕТЕ КАРТАТА-ПРОЧЕТЕТЕ-ДО 2 ОТГОВОРА

Престыпност

Икономическата ситуация

Покачването на цените/ инфлацията
Показател

Даньци
Безработица

Бесработица
Тероризъм

Влиянието на ЕС в света

Състоянието на публичните финанси на страните-членки
--

Имиграцията (приток на хора от други страни)	
--	--

Здравеопазване

Образователната система	11,
Пенсии	12,
Околна среда	13,
Доставките на енергия	14,
Промяна в климата	15,
Друго (спонтанно)	16,
Нито едно (СПОНТАННО)	17,
Не знам	18,

NEW

ЗАДАЙТЕ QA9a И QA10a САМО В ИСЛАНДИЯ, МАКЕДОНИЯ, ТУРЦИЯ И ХЪРВАТСКА - СЕВЕРЕН КИПЪР ПРЕМИНАВА НА QA9b - EC27
ПРЕМИНАВАТ НА QA10c

QA9a

	(361)
	1
	2
	3
	4

EB73.4 QA9b

QA10
a

	(362)
	1
	2
	3

EB73.4 QA10b

ЗАДАЙТЕ QA9b И QA10b САМО В СЕВЕРЕН КИПЪР - EC27
ПРЕМИНАВАТ НА QA10c - ОСТАНАЛИТЕ ПРЕМИНАВАТ НА QA11a

QA9b

	(363)
	1
	2
	3
	4

EB73.4 QA9c

QA10
b

(364)

1
2
3

EB73.4 QA10c

ЗАДАЙТЕ QA10c САМО В ЕС27 - СЕВЕРЕН КИПЪР ПРЕМИНАВА НА QA11b - ОСТАНАЛИТЕ ПРЕМИНАВАТ НА QA11a

QA10
c

Като се вземат предвид всички обстоятелства, бихте ли казали, че като цяло (НАШАТА СТРАНА) спечели или не спечели от членството в Европейския съюз?

(365)

Спечели
Не спечели
Не знам

1
2
3

EB73.4 QA10a

НЕ ЗАДАВАЙТЕ QA11a В СЕВЕРЕН КИПЪР - СЕВЕРЕН КИПЪР ПРЕМИНАВА НА QA11b

--

QA11
a

Като цяло, бихте ли казали, че в днешно време нещата вървят в правилна или в грешна посока в... ?

(ЕДИН ОТГОВОР НА РЕД)

	(ПРОЧЕТЕТЕ)	Нещата се развиват в правилната посока	Нещата се развиват в грешната посока	Нито в едната, нито в другата (СПОНТАННО)	Не знам
--	-------------	--	--------------------------------------	---	---------

(366)	1	(НАШАТА СТРАНА)	1	2	3	4
(367)	2	Европейския съюз	1	2	3	4

EB73.4 QA13a TREND MODIFIED

ЗАДАЙТЕ QA11b САМО В СЕВЕРЕН КИПЪР - ОСТАНАЛИТЕ ПРЕМИНАВАТ НА QA12a

--

QA11 b	
-----------	--

--

--	--	--	--	--	--

(368)	1		1	2	3	4
(369)	2		1	2	3	4

EB73.4 QA13b TREND MODIFIED

ПИТАЙТЕ ВСИЧКИ

--

QA12 a	Бих искал/а да ви попитам доколко имате доверие в институциите. За всяка от следните институции, моля кажете, дали сте склонни или не сте склонни да ѝ се доверите?
-----------	---

(ЕДИН ОТГОВОР НА РЕД)

	(ПРОЧЕТЕТЕ)	Склонен съм да се доверя	Не съм склонен да се доверя	Не знам
--	-------------	--------------------------	-----------------------------	---------

(370)	1	Печата	1	2	3
(371)	2	Радиото	1	2	3
(372)	3	Телевизията	1	2	3
(373)	4	Интернет	1	2	3
(374)	5	Правосъдието/ (НАЦИОНАЛНОСТ) правна система	1	2	3
(375)	6	Полицията	1	2	3
(376)	7	Армията	1	2	3
(377)	8	Религиозните институции	1	2	3

EB72.4 QA10 (items 1-5, 7) + EB69.2 QA12 (item 6) + EB68.1 QA8 (item 8) TREND MODIFIED

--

QA12 b	А що се отнася до следните институции? Моля кажете ми дали сте склонен/нна да ѝ се доверите или не сте склонен/нна да ѝ се доверите.
-----------	--

(ЕДИН ОТГОВОР НА РЕД)

	(ПРОЧЕТЕТЕ)	Склонен/ на съм да се доверя	Не съм склонен /на да се доверя	Не зна м
(378)	1 Синдикатите	1	2	3
(379)	2 Големите компании	1	2	3
(380)	3 Политическите партии	1	2	3
(381)	4 (НАЦИОНАЛНОСТ) правителство	1	2	3
(382)	5 (НАЦИОНАЛНОСТ ПАРЛАМЕНТ)	1	2	3
(383)	6 Европейския съюз	1	2	3
(384)	7 Организацията на обединените нации (ООН)	1	2	3
(385)	8 Малките фирми/малките и средни предприятия (МСП)	1	2	3

EB73.4 QA14 (items 3-7) + EB68.1 QA8 (item 1) + EB64.2 QA7 (item 2)
TREND MODIFIED

QA13	Като цяло, каква е вашата представа за Европейския съюз - напълно положителна, по-скоро положителна, неутрална, по-скоро отрицателна, напълно отрицателна?
------	--

(САМО ЕДИН ОТГОВОР)

	(38 6)
Напълно положителна	1
По-скоро положителна	2
Неутрална	3
По-скоро отрицателна	4
Напълно отрицателна	5
Не знам	6

EB73.4 QA15

QA14 Какво означава Европейският съюз лично за вас?

ПОКАЖЕТЕ КАРТАТА. ПРОМЕНЯЙТЕ РЕДА НА ПРОЧИТАНЕ ПРИ РАЗЛИЧНИТЕ РЕСПОНДЕНТИ- ВЕДНЪЖ ОТ ГОРЕ НАДОЛУ, ВЕДНЪЖ ОТ ДОЛУ НАГОРЕ. ВЪЗМОЖНИ СА ПОВЕЧЕ ОТ ЕДИН ОТГОВОР.

(387-402)

Мир	1,
Икономическо благоденствие	2,
Демокрация	3,
Социална защита	4,
Свобода да пътувате, да учите и да работите навсякъде в Европейския съюз	5,
Разнообразие на култури	6,
Да се чува по-силно думата ни пред света	7,
Евро	8,
Безработица	9,
Бюрокрация	10,
Пилеене на пари	11,
Загуба на нашата културна идентичност	12,
По-голяма престъпност	13,
Недостатъчен контрол по външните граници	14,
Друго (спонтанно)	15,
Не знам	16,

EB73.4 QA16

QA15 Моля, кажете за всяка една от следните думи дали тя описва много добре, донякъде добре, по-скоро зле или много зле представата, която вероятно имате за Европейския съюз?

(ПОКАЖЕТЕ КАРТАТА СЪС СКАЛАТА - ЕДИН ОТГОВОР НА РЕД)

	(ПРОЧЕТЕТЕ)	Описва много добре	Описва донякъде добре	Описва по-скоро зле	Описва много зле	Не знам
--	-------------	--------------------	-----------------------	---------------------	------------------	---------

(403)	1	Модерен	1	2	3	4	5
(404)	2	Демократичен	1	2	3	4	5
(405)	3	Закрилящ	1	2	3	4	5
(406)	4	Неефективен	1	2	3	4	5
(407)	5	Технократски	1	2	3	4	5

EB70.1 QD15 TREND MODIFIED

QA16 Чували ли сте за...?

	(ПРОЧЕТЕТЕ)	Да	Не	Не знам
--	-------------	----	----	---------

(408)	1	Европейския парламент	1	2	3
(409)	2	Европейската комисия	1	2	3
(410)	3	Съвета на Европейския съюз	1	2	3
(411)	4	Европейската Централна Банка	1	2	3

EB73.4 QA17 TREND MODIFIED

QA17 Моля кажете за всяка от следните европейски институции, дали сте склонен/нна или не сте склонен/нна да ѝ се доверите?

(ЕДИН ОТГОВОР НА РЕД)

	(ПРОЧЕТЕТЕ)	Склонен съм да се доверя	Не съм склонен да се доверя	Не знам
--	-------------	--------------------------	-----------------------------	---------

(412)	1	Европейския парламент	1	2	3
(413)	2	Европейската комисия	1	2	3
(414)	3	Съвета на Европейския съюз	1	2	3
(415)	4	Европейската централна банка	1	2	3

EB73.4 QA18 TREND MODIFIED

QA18 За всяко от следните твърдения за Европейския съюз, моля посочете, дали според Вас то е вярно или невярно

(ЕДИН ОТГОВОР НА РЕД)

	(ПРОЧЕТЕТЕ - СМЕНЯЙТЕ ПОСЛЕДОВАТЕЛНОСТТА)	Вярно	Невярно	Не знам
--	---	-------	---------	---------

(416)	1	Европейският съюз понастоящем се състои от 27 страни-членки	1	2	3
(417)	2	Членовете на Европейския парламент се избират пряко от гражданите на всяка страна-членка	1	2	3
(418)	3	Швейцария е член на Европейския съюз	1	2	3

EB73.4 QA19 TREND MODIFIED

QA19 Какво е вашето мнение за всяко от следните съждения? За всяко от тях, моля кажете, дали сте "за" или "против" него.

(ЕДИН ОТГОВОР НА РЕД)

	(ПРОЧЕТЕТЕ - СМЕНЯЙТЕ ПОСЛЕДОВАТЕЛНОСТТА)	За	Против	Не зна м
(419)	1 Европейски икономически и паричен съюз с една единствена валута - еврото	1	2	3
(420)	2 Обща външна политика на 27-те страни-членки на Европейския съюз	1	2	3
(421)	3 По-нататъшно разширяване на Европейския съюз с приемането на други държави в бъдеще	1	2	3
(422)	4 Обща политика в областта на отбраната и сигурността на страните-членки на Европейския съюз	1	2	3

EB73.4 QA20 (items 1-3) + EB70.1 QA27 (item 4) TREND MODIFIED

QA20 За всяка от следните страни и територии, бихте ли одобрил/а ли или бихте бил/а против в бъдеще тя да стане част от Европейския съюз?

(ЕДИН ОТГОВОР НА РЕД)

	(ПРОЧЕТЕТЕ - СМЕНЯЙТЕ ПОСЛЕДОВАТЕЛНОСТТА)	За	Против	Не зна м
(423)	1 Босна и Херцеговина	1	2	3
(424)	2 Сърбия	1	2	3
(425)	3 Черна гора	1	2	3
(426)	4 Косово	1	2	3
(427)	5 Македония	1	2	3
(428)	6 Хърватия	1	2	3
(429)	7 Албания	1	2	3
(430)	8 Турция	1	2	3
(431)	9 Украйна	1	2	3
(432)	10 Швейцария	1	2	3
(433)	11 Норвегия	1	2	3
(434)	12 Исландия	1	2	3

EB69.2 QA44

QA21 Европейската интеграция се развиваше в различни насоки през последните години. Според Вас, на кои аспекти трябва да се обърне специално внимание от страна на европейските институции, за да бъде по-силен Европейският съюз в бъдеще?

(ПОКАЖЕТЕ КАРТА - СМЕНЯЙТЕ ПОСЛЕДОВАТЕЛНОСТТА - МАКСИМУМ 5 ОТГОВОРА)

	(435-455)
Единният пазар	1,
Културната политика	2,
Външната политика	3,
Политиката за отбрана	4,
Имиграционната политика	5,
Образователната политика	6,
Политиката за околната среда	7,
Енергийната политика	8,
Политиката за регионално развитие	9,
Политиката за научните изследвания	10,
Здравната политика	11,
Социалната политика	12,
Борбата срещу престъпността	13,
Борбата с промяната в климата	14,
Политиката по транспорта	15,
Защита на потребителите	16,
Основни права на гражданите на Европейския съюз	17,
Икономическата и валутна политика	18,
Друго (СПОНТАННО)	19,
Нито едно (СПОНТАННО)	20,
Не знам	21,

EB73.4 QA21 TREND MODIFIED

ЗАДАЙТЕ QA22 И QA23 САМО В ЕС27 - ОСТАНАЛИТЕ ПРЕМИНАВАТ НА QA24a

QA22	В кои от следните области мислите, че (НАЦИОНАЛНОСТ) правителство трябва да взима самостоятелни решения и в кои - съвместно с Европейския съюз?
------	---

(ЕДИН ОТГОВОР НА РЕД)

	(ПРОЧЕТЕТЕ - СМЕНЯЙТЕ ПОСЛЕДОВАТЕЛНОСТТА)	(НАЦИОНАЛНОСТ) правителство самостоятелно	Съвместно с Европейския съюз	Не знам
--	---	---	------------------------------	---------

(456)	1	Борбата срещу престъпността	1	2	3
(457)	2	Данъците	1	2	3
(458)	3	Борбата с безработицата	1	2	3
(459)	4	Борбата срещу тероризма	1	2	3
(460)	5	Отбраната и външните работи	1	2	3
(461)	6	Имиграцията	1	2	3
(462)	7	Образователната система	1	2	3
(463)	8	Пенсиите	1	2	3
(464)	9	Опазването на околната среда	1	2	3

EB73.4 QA22

QA23	А в кои от следните области мислите, че (НАЦИОНАЛНОСТ) правителство трябва да взима самостоятелни решения и в кои - съвместно с Европейския съюз?
------	---

(ЕДИН ОТГОВОР НА РЕД)

	(ПРОЧЕТЕТЕ - СМЕНЯЙТЕ ПОСЛЕДОВАТЕЛНОСТТА)	(НАЦИОНАЛНОСТ) правителство самостоятелно	Съвместно с Европейския съюз	Не знам
--	---	---	------------------------------	---------

(465)	1	Здравеопазването	1	2	3
(466)	2	Селското стопанство и риболова	1	2	3
(467)	3	Защитата на потребителите	1	2	3
(468)	4	Научните и технологичните изследвания	1	2	3
(469)	5	Подпомагането на райони с икономически затруднения	1	2	3

(470)	6	Енергетиката	1	2	3
(471)	7	Транспорта	1	2	3
(472)	8	Борбата с инфлацията	1	2	3
(473)	9	Икономическия растеж	1	2	3
(474)	10	Справянето с публичния дълг	1	2	3
(475)	11	Реформиране и надзор на финансовия сектор	1	2	3

EB73.4 QA23 TREND MODIFIED

НЕ ЗАДАВАЙТЕ QA24a В СЕВЕРЕН КИПЪР - СЕВЕРЕН КИПЪР
ПРЕМИНАВА НА QA24b

QA24 а	Бихте ли ми казали, моля, с кое от следните твърдения сте склонни да се съгласите и с кое не?
-----------	---

(ЕДИН ОТГОВОР НА РЕД)

	(ПРОЧЕТЕТЕ)	Склонен съм да се съглася	Склоне н съм да не се съглася	Не зна м
--	-------------	---------------------------------	--	----------------

(476)	1	Разбирам как действа Европейския съюз	1	2	3
	2	Интересите на (НАШАТА СТРАНА) се взимат под внимание в ЕС в достатъчна степен	1	2	3
(477)	3	Чувствам се по-сигурен/а, защото (НАШАТА СТРАНА) е член на ЕС	1	2	3
(478)	4	Моят глас се зачита в Европейския съюз	1	2	3
(479)	5	Моят глас се зачита в (НАШАТА СТРАНА)	1	2	3
(480)	6	Гласът на ЕС се зачита в света	1	2	3

EB73.4 QA25 (items 1-2) + EB71.3 QA12a (items 4-5) + EB69.2 QA15a (item 3) TREND MODIFIED

ЗАДАЙТЕ QA24b САМО В СЕВЕРЕН КИПЪР - ОСТАНАЛИТЕ
ПРЕМИНАВАТ НА QA25

QA24
b

--

--

--	--	--	--	--

(482)	1		1	2	3
(483)	2		1	2	3
(484)	3		1	2	3
(485)	4		1	2	3

EB73.4 QA25 (item 1) + EB71.3 QA12b (items 2-4) TREND MODIFIED

ЗАДАЙТЕ QA25 САМО В ЕС27 - ОСТАНАЛИТЕ ПРЕМИНАВАТ НА QA26

--

QA25 Бихте ли казал/а, че сте настроен/а много оптимистично, по-скоро оптимистично, по-скоро песимистично или много песимистично по отношение на бъдещето на Европейския съюз ...?

(САМО ЕДИН ОТГОВОР)

(48
6)

Много оптимистично	1
По-скоро оптимистично	2
По-скоро песимистично	3
Много песимистично	4
Не знам	5

EB73.4 QA26

ПИТАЙТЕ ВСИЧКИ

--

QA26 Кои три от следните ценности са най-важни за Вас лично?

ПОКАЖЕТЕ КАРТАТА - ДО ТРИ ОТГОВОРА

(487-500)

Върховенството на закона	1,
Зачитането на човешкия живот	2,
Човешките права	3,
Личната свобода	4,
Демокрацията	5,
Мирът	6,
Равенството	7,
Солидарността, взаимопомощта	8,
Толерантността	9,
Религията	10,
Самоосъществяването	11,
Уважението към другите култури	12,
Нито едно от посочените (СПОНТАННО)	13,
Не знам	14,

EB72.4 QD7

QA27 Кои три от следните ценности най-добре представят Европейския съюз?

ПОКАЖЕТЕ КАРТАТА - ПРОЧЕТЕТЕ - ВЪЗМОЖНИ СА ДО ТРИ ОТГОВОРА

(501-514)

Върховенството на закона	1,
Зачитането на човешкия живот	2,
Човешките права	3,
Личната свобода	4,
Демокрацията	5,
Мирът	6,
Равенството	7,
Солидарността, взаимопомощта	8,
Толерантността	9,
Религията	10,
Самоосъществяването	11,
Уважението към другите култури	12,
Нито едно от посочените (СПОНТАННО)	13,
Не знам	14,

EB72.4 QD8

ЕВРОПА 2020

За да излезе от финансовата и икономическа криза и да се изправи пред новите световни предизвикателства, Европейският съюз разработи стратегия, наречена "Европа 2020". Европа 2020 извежда на преден план различни цели. Нека сега да ги обсъдим.

ЗАДАЙТЕ ВЪПРОСИТЕ ОТ БЛОКОВЕ QB И QC САМО В ЕС27 - ОСТАНАЛИТЕ ПРЕМИНАВАТ НА QD1

QB1 Моля кажете ми за всяка от следните цели, които трябва да бъдат постигнати от Европейския съюз до 2020 г., смятате ли, че те са твърде амбициозни, такива, каквито трябва да бъдат (подходящи) или са твърде скромни?

(ПОКАЖЕТЕ КАРТАТА СЪС СКАЛАТА - ЕДИН ОТГОВОР НА РЕД)

	(ПРОЧЕТЕТЕ)	Твърде амбициозна	Такава, каквато трябва да бъде	Твърде скромна	Не знам
(535)	1 Три четвърти от мъжете и жените на възраст между 20 и 64 години трябва да имат работа	1	2	3	4
(536)	2 Делът на средствата, инвестирани в научна и развойна дейност, трябва да достигне 3% от богатството, създавано в ЕС всяка година	1	2	3	4
(537)	3 До 2020 г. емисиите на парникови газове в ЕС да се намалят с поне 20% в сравнение с 1990 г.	1	2	3	4
(538)	4 Да се увеличи делът на възобновяема енергия в ЕС с 20% до 2020 г.	1	2	3	4
(539)	5 Да се увеличи енергийната ефективност в ЕС с 20% до 2020 г.	1	2	3	4
(540)	6 Броят на младите хора, напускащи училище преди да получат диплома, трябва да намалее до 10%	1	2	3	4
(541)	7 Поне 40% от по-младото поколение трябва да има научна степен или диплома за	1	2	3	4

(542)		завършено образование				
	8	Броят на европейците, живеещи под линията на бедността, трябва да бъде намален с една четвърт до 2020 г.	1	2	3	4

EB73.4 QC2 TREND MODIFIED

QB2a Мислейки за иновации, кое смятате, че трябва да бъде приоритет на ЕС? На първо място?

(ПОКАЖЕТЕ КАРТА - СМЕНЯЙТЕ ПОСЛЕДОВАТЕЛНОСТТА - САМО ЕДИН ОТГОВОР)

(543)

Промяна на насоката на научноизследователската работа към нови предизвикателства като промяната на климата, енергията и ефективност на ресурсите	1
Поощряване на сътрудничеството между изследователите	2
Предоставяне на по-голяма финансова подкрепа за научноизследователска работа	3
Не знам	4

NEW

QB2b А друго?

(ПОКАЖЕТЕ КАРТАТА – СМЕНЯЙТЕ ПОСЛЕДОВАТЕЛНОСТТА – ВЪЗМОЖНИ СА ПОВЕЧЕ ОТ ЕДИН ОТГОВОР)

(544-547)

Промяна на насоката на научноизследователската работа към нови предизвикателства като промяната на климата, енергията и ефективност на ресурсите	1,
Поощряване на сътрудничеството между изследователите	2,
Предоставяне на по-голяма финансова подкрепа за научноизследователска работа	3,
Не знам	4,

NEW

QB3a Мислейки за младите хора, кое смятате, че трябва да бъде приоритет на ЕС? На първо място?

(ПОКАЖЕТЕ КАРТА - СМЕНЯЙТЕ ПОСЛЕДОВАТЕЛНОСТТА - САМО ЕДИН ОТГОВОР)

(548)

Поощряване на студентите да учат в друга страна от ЕС

1

Повишаване на общото качество на всички образователни нива

2

Наемане на работа на повече млади хора

3

Не знам

4

NEW

QB3b А друго?

(ПОКАЖЕТЕ КАРТАТА – СМЕНЯЙТЕ ПОСЛЕДОВАТЕЛНОСТТА – ВЪЗМОЖНИ СА ПОВЕЧЕ ОТ ЕДИН ОТГОВОР)

(549-552)

Поощряване на студентите да учат в друга страна от ЕС

1,

Повишаване на общото качество на всички образователни нива

2,

Наемане на работа на повече млади хора

3,

Не знам

4,

NEW

QB4a Мислейки за Интернет, кое смятате, че трябва да бъде приоритет на ЕС? На първо място?

(ПОКАЖЕТЕ КАРТА - СМЕНЯЙТЕ ПОСЛЕДОВАТЕЛНОСТТА - САМО ЕДИН ОТГОВОР)

(553)

Разширяване на допълнителните Интернет услуги за гражданите (напр. електронно правителство, онлайн здравни услуги)

1

Повишаване на потребителското доверие в електронната търговия (купуване на стоки и услуги онлайн)

2

Разширяване на широколентовия достъп до всички европейски граждани

3

Не знам

4

NEW

QB4b А друго?

(ПОКАЖЕТЕ КАРТАТА – СМЕНЯЙТЕ ПОСЛЕДОВАТЕЛНОСТТА –
ВЪЗМОЖНИ СА ПОВЕЧЕ ОТ ЕДИН ОТГОВОР)

(55
4-
557
)

Разширяване на допълнителните Интернет услуги за гражданите
(напр. електронно правителство, онлайн здравни услуги)

1,

Повишаване на потребителското доверие в електронната търговия
(купуване на стоки и услуги онлайн)

2,

Разширяване на широколентовия достъп до всички европейски
граждани

3,

Не знам

4,

NEW

QB5a Мислейки за енергия, кое смятате, че трябва да бъде приоритет на ЕС?
На първо място?

(ПОКАЖЕТЕ КАРТА - СМЕНЯЙТЕ ПОСЛЕДОВАТЕЛНОСТТА - САМО
ЕДИН ОТГОВОР)

(55
8)

Да се намалят въглеродните емисии (CO₂) от транспортния сектор

1

Да се осигури финансова подкрепа за малките фирми и
домакинствата, за да се подобри ефективността на тяхното
потребление на енергия

2

Да се насърчават възобновяемите източници на енергия

3

Не знам

4

NEW

QB5b А друго?

(ПОКАЖЕТЕ КАРТАТА – СМЕНЯЙТЕ ПОСЛЕДОВАТЕЛНОСТТА –
ВЪЗМОЖНИ СА ПОВЕЧЕ ОТ ЕДИН ОТГОВОР)

(559-
562)

Да се намалят въглеродните емисии (CO₂) от транспортния сектор

1,

Да се осигури финансова подкрепа за малките фирми и
домакинствата, за да се подобри ефективността на тяхното
потребление на енергия

2,

Да се насърчават възобновяемите източници на енергия

3,

Не знам

4,

NEW

QB6a Мислейки за индустрията, кое смятате, че трябва да бъде приоритет на
ЕС? На първо място?

(ПОКАЖЕТЕ КАРТА - СМЕНЯЙТЕ ПОСЛЕДОВАТЕЛНОСТТА - САМО
ЕДИН ОТГОВОР)

(563)

Да промени правилата, за да улесни създаването и управлението
на бизнес, особено за малки и средни фирми

1

Да реструктурира затруднените индустрии

2

Да използва максимално възможностите на зелената икономика
(напр. технологии за околната среда, рециклиране, възобновяема
енергия)

3

Не знам

4

NEW

QB6b А друго?

(ПОКАЖЕТЕ КАРТАТА – СМЕНЯЙТЕ ПОСЛЕДОВАТЕЛНОСТТА –
ВЪЗМОЖНИ СА ПОВЕЧЕ ОТ ЕДИН ОТГОВОР)

(564-
567)

Да промени правилата, за да улесни създаването и управлението
на бизнес, особено за малки и средни фирми

1,
2,

Да реструктурира затруднените индустрии

Да използва максимално възможностите на зелената икономика
(напр. технологии за околната среда, рециклиране, възобновяема
енергия)

3,
4,

Не знам

NEW

QB7a Мислейки за трудова заетост и умения, кое смятате, че трябва да бъде
приоритет на ЕС? На първо място?

(ПОКАЖЕТЕ КАРТА - СМЕНЯЙТЕ ПОСЛЕДОВАТЕЛНОСТТА - САМО
ЕДИН ОТГОВОР)

(568)

Да помогне на хората да се адаптират към новите условия на
работа и възможните промени в кариерата

1

Да защити правата на хората да живеят и работят в друга страна
от ЕС

2

Да насърчи възможностите за образование и обучение за всички в
работна възраст ("обучение през целия живот")

3

Не знам

4

NEW

QB7b А друго?

(ПОКАЖЕТЕ КАРТАТА – СМЕНЯЙТЕ ПОСЛЕДОВАТЕЛНОСТТА –
ВЪЗМОЖНИ СА ПОВЕЧЕ ОТ ЕДИН ОТГОВОР)

(569-
572)

Да помогне на хората да се адаптират към новите условия на
работа и възможните промени в кариерата

1,

Да защити правата на хората да живеят и работят в друга страна
от ЕС

2,

Да насърчи възможностите за образование и обучение за всички в работна възраст ("обучение през целия живот")	3,
Не знам	4,

NEW

QB8a Мислейки за бедността, кое смятате, че трябва да бъде приоритет на ЕС? На първо място?

(ПОКАЖЕТЕ КАРТА - СМЕНЯЙТЕ ПОСЛЕДОВАТЕЛНОСТТА - САМО ЕДИН ОТГОВОР)

(573)

Да осигури иновативно образование, обучение и възможности за работа за най-заstraшените	1
Да осигури устойчивост на системата за социална закрила и пенсионната система и да осигури по-добър достъп до системата на здравеопазването	2
Да се бори с дискриминацията и да помага на рисковите групи (като семейства с един родител, възрастни жени, малцинства, роми, хора с увреждания и бездомни хора)	3
Не знам	4

NEW

QB8b А друго?

(ПОКАЖЕТЕ КАРТАТА – СМЕНЯЙТЕ ПОСЛЕДОВАТЕЛНОСТТА – ВЪЗМОЖНИ СА ПОВЕЧЕ ОТ ЕДИН ОТГОВОР)

(574-577)

Да осигури иновативно образование, обучение и възможности за работа за най-заstraшените	1,
Да осигури устойчивост на системата за социална закрила и пенсионната система и да осигури по-добър достъп до системата на здравеопазването	2,
Да се бори с дискриминацията и да помага на рисковите групи (като семейства с един родител, възрастни жени, малцинства, роми, хора с увреждания и бездомни хора)	3,
Не знам	4,

NEW

QB9 Сега, когато знаете за приоритетите на ЕС, мислите ли че Европейския съюз се движи в правилна посока или в грешна посока, за да излезе от кризата и да се изправи пред новите световни предизвикателства?

(САМО ЕДИН ОТГОВОР)

(578)

В правилна посока	1
В грешна посока	2
Нито едното, нито другото (СПОНТАННО)	3
Не знам	4

NEW

ЕВРОПЕЙЦИТЕ И КРИЗАТА

ЗАДАЙТЕ QC САМО В ЕС27 - ОСТАНАЛИТЕ ПРЕМИНАВАТ НА QD1

QC1 Според някои анализатори влиянието на икономическата криза върху пазара на труда вече е достигнало своя връх и нещата ще започнат малко по малко да се оправят. Други смятат тъкмо обратното - че най-лошото тепърва предстои. Кое от двете мнения е по-близко до Вашето ?

(ПРОЧЕТЕТЕ - САМО ЕДИН ОТГОВОР)

(599)

Негативното влияние на кризата върху пазара на труда вече е достигнало своя връх	1
Най-лошото тепърва предстои	2
Не знам	3

EB73.4 QB1

QC2 Кое от следните твърдения най-добре отразява положението, в което се намира Вашето домакинство?

(ПОКАЖЕТЕ КАРТА - ПРОЧЕТЕТЕ - САМО ЕДИН ОТГОВОР)

(600)

Вашето настоящо положение не Ви позволява да правите каквито и да е планове за бъдещето. Вие живеете ден за ден	1
Вие знаете какво ще правите през следващите шест месеца	2
Вие имате дългосрочна идея за това, какво ще се случва във Вашето домакинство през следващите 1 или 2 години	3
Друг отговор	4
Не знам	5

EB73.4 QB2

--

QC3	Според Вас, кой от следните е най-способен да предприеме успешни мерки срещу последствията от финансовата и икономическа криза?
-----	---

(ПОКАЖЕТЕ КАРТА - СМЕНЯЙТЕ ПОСЛЕДОВАТЕЛНОСТТА - САМО ЕДИН ОТГОВОР)
--

	(601)
(НАЦИОНАЛНОСТ) правителство	1
Европейският съюз	2
САЩ	3
Г-20 (групата на 20-те най-развити страни в света)	4
Международният валутен фонд (МВФ)	5
Други (СПОНТАННО)	6
Никой (СПОНТАННО)	7
Не знам	8

EB73.4 QB3a TREND MODIFIED (SPLIT DELETED)
--

--

QC4	Кажете ми доколко сте съгласен/сна или несъгласен/сна със следното твърдение: Като цяло, еврото смекчи последствията от икономическата криза.
-----	---

(САМО ЕДИН ОТГОВОР)

	(602)
Напълно съгласен	1
Склонен съм да се съглася	2
Склонен съм да не се съглася	3
Напълно съм несъгласен	4
Не знам	5

EB73.4 QB5 TREND MODIFIED

--

QC5	Кои три инициативи могат най-много да подобрят възможностите и състоянието на европейската икономика?
-----	---

(ПОКАЖЕТЕ КАРТА - ДО ТРИ ОТГОВОРА)

	(603-615)
Увеличаване броя на работните часове	1,
Подобряване на образованието и професионалното обучение	2,
Инвестиране в изследвания и нововъведения	3,
Улесняване на достъпа на компаниите до кредит	4,
Улесняване на създаването на бизнес	5,
По-ефективно използване на енергията	6,
Инвестиции в транспорт (магистрали, железопътни линии и т.н.)	7,
Инвестиции в благоприятни за околната среда продукти и услуги	8,
Увеличаване на възрастта за пенсиониране	9,
Намаление на публичния дефицит и дълг	10,
Засилване на регулацията на финансовите пазари	11,
Друго (спонтанно)	12,
Не знам	13,

NEW (BASED ON EB73.4 QB6)

QC6	Моля да ми кажете доколко сте съгласен/сна или несъгласен/сна с всяко от следните твърдения .
-----	---

ПОКАЖЕТЕ КАРТАТА СЪС СКАЛАТА - ЕДИН ОТГОВОР НА РЕД

	(ПРОЧЕТЕТЕ)	Напълно съгласен н/а	Склонен съм да се съглася	Склонен съм да не се съглася	Изобщо не съм съгласен н/а	Не зна м
(616)	1 Трябва да прилагаме реформите, които носят полза на бъдещите поколения, дори и ако това означава сега да направим някои жертви	1	2	3	4	5
(617)	2 (НАШАТА СТРАНА) се нуждае от реформи, за да посрещне бъдещето	1	2	3	4	5
(618)	3 Държавите-членки на ЕС трябва да работят повече заедно, за да се справят с финансовата и икономическа криза	1	2	3	4	5
(619)	4 Готов/а сте да намалите стандарта си на живот сега, за да гарантирате стандарт на живот на бъдещите поколения	1	2	3	4	5
(620)	5 Мерките за намаляване на публичния дефицит и дълг в (НАШАТА СТРАНА) не могат да бъдат отлагани	1	2	3	4	5
(621)	6 Мерките за намаляване на публичния дефицит и дълг в (НАШАТА СТРАНА) не са приоритет за момента	1	2	3	4	5

(622)	7	Икономическата криза означава, че трябва да увеличим публичните дефицити, за да се създадат работни места	1	2	3	4	5
-------	---	---	---	---	---	---	---

EB73.4 QB8 (items 1-6) + EB73.4 QB9 (item 7) TREND MODIFIED

QC7	Понастоящем в европейските институции се обсъждат различни мерки за справяне с настоящата финансова и икономическа криза. Моля да ми кажете за всяка от следните мерки, дали според Вас тя би била ефективна или неефективна?
-----	---

(ПОКАЖЕТЕ КАРТАТА СЪС СКАЛАТА - ЕДИН ОТГОВОР НА РЕД)

	(ПРОЧЕТЕТЕ - СМЕНЯЙТЕ ПОСЛЕДОВАТЕЛНОСТТА)	Много ефективна	По-скоро ефективна	Не много ефективна	Изцяло неефективна	Не знам
--	---	-----------------	--------------------	--------------------	--------------------	---------

(623)	1	По-значима роля на Европейския съюз по отношение на регулирането на финансовите услуги	1	2	3	4	5
(624)	2	По-близък надзор от страна на Европейския съюз върху дейността на големите / най-важните международни финансови групи	1	2	3	4	5
(625)	3	По-голяма координация на икономическата политика сред всички страни-членки на Европейския съюз	1	2	3	4	5

(626)	4	По-близък надзор от страна на Европейския съюз, когато се използват обществени пари, за да се спасяват банки и финансови институции	1	2	3	4	5
(627)	5	По-голяма координация на икономическата и финансовата политика сред страните от евро-зоната	1	2	3	4	5

EB73.4 QB10 TREND MODIFIED

QC8 Мислейки за реформата на световните финансови пазари, моля кажете ми дали подкрепяте или сте против изброените мерки, които да бъдат взети от ЕС?

(ПОКАЖЕТЕ КАРТАТА СЪС СКАЛАТА - ЕДИН ОТГОВОР НА РЕД)

	(ПРОЧЕТЕТЕ-СМЕНЯЙТЕ ПОСЛЕДОВАТЕЛНОСТТА)	Подкрепям изцяло	Подкрепям донякъде	Донякъде съм против	Изцяло съм против	Не знам	
(628)	1	Затягане на правилата относно избягването на данъци и "данъчен рай"	1	2	3	4	5
(629)	2	Въвеждане на данък върху печалбите на банките	1	2	3	4	5
(630)	3	Въвеждане на данък върху финансовите трансакции	1	2	3	4	5
(631)	4	Регулацията на заплатите във финансовия сектор (напр. бонусите на търговците)	1	2	3	4	5
(632)	5	По-близък надзор на така наречените	1	2	3	4	5

	"хедж-фондове"					
(633)	6 Увеличаване на прозрачността на финансовите пазари	1	2	3	4	5

NEW

QC9 Според Вас, кой от следните е най-подходящ да регулира и реформира световния финансов пазар?

(ПОКАЖЕТЕ КАРТА - СМЕНЯЙТЕ ПОСЛЕДОВАТЕЛНОСТТА - САМО ЕДИН ОТГОВОР)

(63
4)

(НАЦИОНАЛНОСТ) правителство	1
Европейският съюз	2
САЩ	3
Г 20 (групата на 20-те най-развити страни в света)	4
Международният валутен фонд (МВФ)	5
Друго (спонтанно)	6
Нито едно (СПОНТАННО)	7
Не знам	8

NEW

QC1 0	Моля да ми кажете дали сте съгласен/на или несъгласен/на със следните твърдения за ролята на Европейския съюз по отношение на икономиката?
----------	--

(ПОКАЖЕТЕ КАРТАТА СЪС СКАЛАТА - ЕДИН ОТГОВОР НА РЕД)

	(ПРОЧЕТЕТЕ)	Напълно съгласен	Склонен съм да се съглася	Склонен съм да не се съглася	Напълно съм несъгласен	Не знам
(635)	1 Европейският съюз трябва да заеме по-важна роля в разработването на нови правила за световните финансови пазари	1	2	3	4	5
(636)	2 Европейският съюз трябва да бъде по-малко ангажиран в разработването на нови правила за световните финансови пазари	1	2	3	4	5
(637)	3 Европейският съюз има достатъчно власт и средства, с които да защитава икономическите интереси на Европа в световната икономика	1	2	3	4	5

EB71.1 QA18 TREND MODIFIED

QC1 1	Смятате ли, че от началото на икономическата криза досега, всеки от следните е действал ефективно или не в борбата с кризата?
----------	---

(ПОКАЖЕТЕ КАРТАТА СЪС СКАЛАТА - ЕДИН ОТГОВОР НА РЕД)

	(ПРОЧЕТЕТЕ - СМЕНЯЙТЕ ПОСЛЕДОВАТЕЛНОСТТА)	Да, много ефективно	Да, сравнително ефективно	Не, не много ефективно	Не, изобщо не е ефективно	Не знам
(638)	1 Европейския съюз	1	2	3	4	5
(639)	2 (НАЦИОНАЛНОСТ) правителство	1	2	3	4	5
(640)	3 САЩ	1	2	3	4	5

NEW

ИНФОРМАЦИЯ ОТНОСНО ЕВРОПЕЙСКИТЕ ПОЛИТИЧЕСКИ ВЪПРОСИ

ПИТАЙТЕ ВСИЧКИ

QD1	Като цяло, доколко смятате, че хората в (НАШАТА СТРАНА) са добре информирани или не относно европейските въпроси?
-----	---

(ПРОЧЕТЕТЕ - САМО ЕДИН ОТГОВОР)

	(661)
Много добре информирани	1
По-скоро добре информирани	2
Не много добре информирани/аи	3
Изцяло неинформирани	4
Не знам	5

NEW (BASED ON EB68.1 QA19)

QD2 И като цяло, доколко смятате, че Вие сте добре информиран/а или не относно европейските въпроси?

(ПРОЧЕТЕТЕ - САМО ЕДИН ОТГОВОР)

(66
2)

Много добре информиран/а	1
По-скоро добре информиран/а	2
Не много добре информиран/а	3
Изцяло неинформиран/а	4
Не знам	5

NEW (BASED ON EB67.2 QA22b)

QD3 Колко често Вие...?

(ПОКАЖЕТЕ КАРТАТА СЪС СКАЛАТА - ЕДИН ОТГОВОР НА РЕД)

	(ПРОЧЕТЕТЕ)	Всеки ден или почти всеки ден	Два или три пъти седмично	Около веднъж седмично	Веднъж или два пъти месечно	По-рядко	Никога	Не знам
--	-------------	-------------------------------	---------------------------	-----------------------	-----------------------------	----------	--------	---------

(663)	1	Гледате телевизия	1	2	3	4	5	6	7	8
(664)	2	Слушате радио	1	2	3	4	5	6	7	8
(665)	3	Четете печатна преса	1	2	3	4	5	6	7	8
(666)	4	Ползвате Интернет	1	2	3	4	5	6	7	8
(667)	5	Ползвате онлайн социални мрежи	1	2	3	4	5	6	7	8

NEW

QD4 a	От къде научавате повечето новини за европейските политически въпроси? На първо място?
----------	--

(ПОКАЖЕТЕ КАРТА – ЕДИН ОТГОВОР)

(66
8)

Телевизия	1
Пресата	2
Радио	3
Интернет	4
Друго (спонтанно)	5
Не търсите новини за европейските политически въпроси (СПОНТАННО)	6
Не знам	7

NEW

QD4 b	А друго?
----------	----------

(ПОКАЖЕТЕ КАРТА - ВЪЗМОЖЕН Е ПОВЕЧЕ ОТ ЕДИН ОТГОВОР)

(669-
675)

Телевизия	1,
Пресата	2,
Радио	3,
Интернет	4,
Друго (спонтанно)	5,
Не търсите новини за европейските политически въпроси (СПОНТАННО)	6,
Не знам	7,

NEW

QD5 Кои от следните източници използвате, когато търсите информация за Европейския съюз, неговите политики и институции?

ПОКАЖЕТЕ КАРТАТА. ПРОЧЕТЕТЕ. ВЪЗМОЖНИ СА ПОВЕЧЕ ОТ ЕДИН ОТГОВОР.

Посещения на конференции, дискусии, срещи	(676-1,
Разговори с роднини, приятели, колеги	687) 2,
Всекидневници	3,
Други вестници, списания	4,
Телевизия	5,
Радио	6,
Интернет	7,
Книги, брошури, информационни бюлетени	8,
Телефон (информационни линии, пряка линия към Европейския съюз и пр.)	9,
Други(спонтанно)	10,
Никога не търся подобна информация, не ме интересува (спонтанно)	11,
Не знам	12,

EB67.2 QA25

QD6 Като цяло, смятате ли, че (НАЦИОНАЛНОСТ) говори/ят твърде много, достатъчно или твърде малко за Европейския съюз?

(ЕДИН ОТГОВОР НА РЕД)

	(ПРОЧЕТЕТЕ)	Твърде много	Достатъчно	Твърде малко	Не знам
--	-------------	--------------	------------	--------------	---------

(688)	1	Телевизия	1	2	3	4
(689)	2	Радио	1	2	3	4
(690)	3	Преса	1	2	3	4
(691)	4	Интернет сайтове	1	2	3	4

EB68.1 QC1

QD7 Смятате ли, че (НАЦИОНАЛНОСТ) ... представя/т Европейския съюз твърде позитивно, обективно или твърде негативно?

(ЕДИН ОТГОВОР НА РЕД)

	(ПРОЧЕТЕТЕ)	Твърде позитивно	Обективн о	Твърде негатив но	Не зна м
--	-------------	---------------------	---------------	-------------------------	----------------

(692)	1	Телевизия	1	2	3	4
(693)	2	Радио	1	2	3	4
(694)	3	Преса	1	2	3	4
(695)	4	Интернет сайтове	1	2	3	4

EB68.1 QC2

QD8 Мислейки за онлайн социални мрежи (сайтове на социални мрежи, сайтове за споделяне и разпространение на видео материали, блогове), моля кажете ми доколко сте съгласен/сна или несъгласен/сна с всяко от изброените твърдения.

ПОКАЖЕТЕ КАРТАТА СЪС СКАЛАТА - ЕДИН ОТГОВОР НА РЕД

	(ПРОЧЕТЕТЕ - СМЕНЯЙТЕ ПОСЛЕДОВАТЕЛНОС ТТА)	Напълно съгласе н/сна	Склонен/н а съм да се съглася	Склонен/ на съм да не се съглася	Изобщо не съм съгласе н/сна	Не зна м
--	---	-----------------------------	-------------------------------------	---	--------------------------------------	----------------

(696)	1	Онлайн социалните мрежи са модерен начин да си в течение на политическите въпроси	1	2	3	4	5
(697)	2	Не може да се вярва на информацията за политически въпроси от онлайн социалните мрежи	1	2	3	4	5
(698)	3	Онлайн социалните мрежи могат да накарат хората да се интересуват от политически въпроси	1	2	3	4	5

(699)	4	Онлайн социалните мрежи са добър начин да изкажеш мнението си по политически въпроси	1	2	3	4	5
-------	---	--	---	---	---	---	---

NEW

ДЕМОГРАФИЯ

НЯМА ВЪПРОСИ ОТ D1 ДО D6

D1 Когато говорят за политика хората боравят с понятията "ляво" и "дясно". Къде върху следната скала бихте поставили Вашите виждания?

(ПОКАЖЕТЕ КАРТА). (ИНТ.: НЕ ПОДСКАЗВАЙТЕ - АКО РЕСПОНДЕНТЪТ СЕ КОЛЕБАЕ, ОПИТАЙТЕ ПАК)

(720-721)

1 Ляв о	2	3	4	5	6	7	8	9	10 Дяс но
1	2	3	4	5	6	7	8	9	10

Отказ (СПОНТАННО)

11

Не знам

12

EB74.1 D1

D7	Кой от следните отговори описва най-добре Вашето настоящо положение?
----	--

(ПОКАЖЕТЕ КАРТА - ПРОЧЕТЕТЕ - САМО ЕДИН ОТГОВОР)

(72
2-
723
)

ЖЕНЕН/ОМЪЖЕНА ИЛИ ПОВТОРНО ЖЕНЕН/ОМЪЖЕНА	
Живее без деца	1
Живее с деца от този брак	2
Живее с деца, родени от предишна връзка на един от съпрузите	3
Живее с деца от този брак и деца, родени от предишна връзка на един от съпрузите	4
НЕЖЕНЕН/НЕОМЪЖЕНА В СЪВМЕСТНО СЪЖИТЕЛСТВО	
Живее без деца	5
Живее с деца от тази връзка	6
Живее с деца, родени от предишна връзка	7
Живее с деца от тази връзка и деца от предишна връзка	8
НЕЖЕНЕН/НЕОМЪЖЕНА	
Живее без деца	9
Живее с деца	10
РАЗВЕДЕН/А ИЛИ РАЗДЕЛЕН/А	
Живее без деца	11
Живее с деца	12
ВДОВЕЦ/ВДОВИЦА	
Живее без деца	13
Живее с деца	14
Друго (СПОНТАННО)	15
Отказ (СПОНТАННО)	16

EB74.1 D7

D8	На колко години бяхте, когато завършихте най-високата степен на Вашето образование - редовно обучение (без да включвате допълнителни курсове за обучение или квалификация)?
----	---

(ИНТ.: АКО "ВСЕ ОЩЕ УЧИ", КОДИРАЙТЕ '00' - АКО "БЕЗ ОБРАЗОВАНИЕ" КОДИРАЙТЕ '01' - АКО "ОТКАЗ" КОДИРАЙТЕ '98' - АКО "НЕ ЗНАМ" КОДИРАЙТЕ '99')

(724-725)

--	--

EB74.1 D8

НЯМА ВЪПРОС D.9

D10 Пол

(726)

Мъж

1

Жена

2

EB74.1 D10

D11 На колко години сте?

(727-728)

--	--

EB74.1 D11

НЯМА ВЪПРОСИ ОТ D.12 ДО D.14

ЗАДАЙТЕ ВЪПРОС D.15b САМО АКО ПОНАСТОЯЩЕМ НЕ РАБОТИ СРЕЩУ ЗАПЛАЩАНЕ - КОДОВЕ 1-4 НА D.15a

D15a Какво е Вашето основно занятие в момента?

D15b Работили ли сте преди срещу заплащане? Какво беше последното Ви занятие?

(731-732)

	(729-730) D15a	D15b
	НАСТОЯЩА ЗАЕТОСТ	ПО СЛ ЕД НА ЗА ЕТ ОС Т
НЕРАБОТЕЩ		
Грижи се за пазаруването и поддържането на дома, без текущо занятие, неработещ/а	1	1
Учащ	2	2
Безработен или временно без работа	3	3
Пенсионер или неработещ поради болест	4	4
САМОНАЕТ		
Селски стопанин	5	5
Рибар	6	6

Специалист на частна практика (лекар, адвокат, счетоводител, архитект)	7	7
Собственик на магазин, занаятчия, друго	8	8
Бизнесмен, собственик (изцяло или частично) на фирма	9	9
РАБОТЕЩ		
Нает специалист (лекари, адвокати, счетоводители, архитекти)	10	10
Изпълнителен директор, директор, мениджър или висш управленски кадър	11	11
Ръководител на средно равнище, ръководител на отдел, низов ръководител, учител, техник	12	12
Административен служител, работещ в офис	13	13
Работещ извън офис, чиято работа е свързана с пътуване (търговски пътник, шофьор и др.)	14	14
Работещ в сферата на услугите (болница, ресторант, полиция, пожарна и др.)	15	15
Супервайзер /бригадир	16	16
Квалифициран работник (ръчен труд)	17	17
Друг (неквалифициран) работник и неквалифициран обслужващ персонал	18	18
НИКОГА НЕ Е РАБОТИЛ/А СРЕЩУ ЗАПЛАЩАНЕ	19	19

EB74.1 D15a D15b

НЯМА ВЪПРОСИ ОТ D.16 ДО D.24

D25 Вие живеете в?

(ПРОЧЕТЕТЕ)

(733)

Селски район или село	1
Малък или среден град	2
Голям град	3
Не знам	4

EB74.1 D25

НЯМА ВЪПРОСИ ОТ D.26 ДО D.39

D40a Бихте ли ми казали, колко души на възраст над 15 години живеят във Вашето домакинство, с Вас включително?

(ИНТ.: ПРОЧЕТЕТЕ - ЗАПИШЕТЕ)

(734-735)

--	--

EB74.1 D40a

D40b Колко деца под 10 години живеят във вашето домакинство?

(ИНТ.: ПРОЧЕТЕТЕ - ЗАПИШЕТЕ)

(736-737)

--	--

EB74.1 D40b

D40c Колко деца на възраст между 10-14 години живеят във вашето домакинство?

(ИНТ.: ПРОЧЕТЕТЕ - ЗАПИШЕТЕ)

(738-739)

--	--

EB74.1 D40c

НЯМА ВЪПРОСИ D41 И D42

D43a Имате ли стационарен телефон въщи ?

D43b Вие лично притежавате ли мобилен телефон?

	(740)	(741)
	D43a	D43b
	Стационарен	Мобилен
Да	1	1
Не	2	2

EB74.1 D43a D43b

НЯМА ВЪПРОСИ ОТ D46 ДО D59

D60 Бихте ли казали, че през последните дванадесет месеца сте изпитвали трудности при плащането на сметките си в края на месеца...?

(ПОКАЖЕТЕ КАРТА - ПРОЧЕТЕТЕ - САМО ЕДИН ОТГОВОР)

(74
2)

Повечето пъти	1
Понякога	2
Почти никога / никога	3
Отказ (СПОНТАННО)	4

EB74.1 D60

D61 Позиция "1" от тази скала отговаря на "най-нисък социален статус", а позиция "10" - на "най-висок социален статус". Къде по тази скала бихте поставили себе си?

(ПОКАЖЕТЕ КАРТА - САМО ЕДИН ОТГОВОР)

(743-
744)

1 Най-нисък социален статус	1
2	2
3	3
4	4
5	5
6	6
7	7
8	8
9	9
10 Най-висок социален статус	10
Отказ (СПОНТАННО)	11

EB74.1 D61

D62 Моля, кажете ми дали... ?

(ПОКАЖЕТЕ КАРТАТА СЪС СКАЛАТА - ЕДИН ОТГОВОР НА РЕД)

	(ПРОЧЕТЕТЕ)	Всеки ден или почти всеки ден	Два или три пъти седмично	Около веднъж седмично	Веднъж или два пъти	По-рядко	Няма достъп до
--	-------------	-------------------------------	---------------------------	-----------------------	---------------------	----------	----------------

(745)	1	Използвате Интернет у дома, вкъщи	1	2	3	4	5	6	7
(746)	2	Използвате Интернет на работното си място	1	2	3	4	5	6	7
(747)	3	Използвате Интернет някъде другаде (в училище, университет, Интернет клуб и пр.)	1	2	3	4	5	6	7

EB74.1 D62

ПРОТОКОЛ НА ИНТЕРВЮТО

P1 ДАТА НА ИНТЕРВЮТО

(768-769)

(770-771)

ДЕН

МЕСЕЦ

EB74.1 P1

P2 ЧАС НА ЗАПОЧВАНЕ НА ИНТЕРВЮТО

(ИНТ.: ИЗПОЛЗВАЙТЕ 24-ЧАСОВО ВРЕМЕ)

(772-773)

(774-775)

ЧАС

МИНУТИ

EB74.1 P2

P3 ПРОДЪЛЖИТЕЛНОСТ НА ИНТЕРВЮТО

(776-778)

МИНУТИ

EB74.1 P3

P4	Брой на хората, присъствали по време на интервюто, включително интервюиращия:
----	---

(77
9)

Двама (интервюиращият и респондентът)	1
Трима	2
Четирима	3
Петима и повече	4

EB74.1 P4

P5	Сътрудничество на респондента
----	-------------------------------

(78
0)

Отлично	1
Добро	2
Средно	3
Лошо	4

EB74.1 P5

P6	Размер на населеното място
----	----------------------------

(КОДОВЕ НА СТРАНАТА)

(781-782)

--	--

EB74.1 P6

P7	Регион
----	--------

(КОДОВЕ НА СТРАНАТА)

(783-784)

--	--

EB74.1 P7

P8	Пощенски код
----	--------------

(785-792)

--	--	--	--	--	--	--	--

EB74.1 P8

P9	Номер на гнездото
----	-------------------

(793-800)

--	--	--	--	--	--	--	--

EB74.1 P9

P10 Номер на интервюиращия
(801-808)

--	--	--	--	--	--	--	--

EB74.1 P10

P11 ОСТАВА ПРАЗНО
(809-816)

--	--	--	--	--	--	--	--

--

ЗАДАЙТЕ САМО В ЛЮКСЕМБУРГ, БЕЛГИЯ, ИСПАНИЯ, ФИНЛАНДИЯ,
ЕСТОНИЯ, ЛАТВИЯ, МАЛТА, ТУРЦИЯ И МАКЕДОНИЯ

P13

(81
7)

1
2
3

EB74.1 P13