

EUROBAROMETER 74

DE PUBLIEKE OPINIE IN DE EUROPESE UNIE

NAJAAR 2010

NATIONAAL RAPPORT

BELGIË

INHOUD

INLEIDING

I. BELGISCHE PUBLIEKE OPINIE

1. Persoonlijk leven

- 1.1. Het leven in het algemeen
- 1.2. De professionele situatie en de financiële toestand van het gezin
- 1.3. De belangrijkste problemen op persoonlijk vlak

2. Analyse van de sociaal-economische context

- 2.1. De belangrijkste problemen waarmee België kampt
- 2.2. Arbeidsmarkt en economie
- 2.3. Het vertrouwen in de nationale politieke instellingen

3. De Belgen en de Europese Unie

- 3.1. Het imago van de Europese Unie
- 3.2. De kennis van de Europese Unie en van haar instellingen
- 3.3. Het vertrouwen in de Europese politieke instellingen

II. DE BELGEN EN HET EINDE VAN DE CRISIS

1. De toestand van de Europese economie en de wereldeconomie

2. Het einde van de economische en financiële crisis

- 2.1. De crisis en de arbeidsmarkt
- 2.2. De rol van de verschillende actoren om de crisis aan te pakken
- 2.3. De maatregelen om de crisis te bestrijden
- 2.4. De euro

3. De regulering van de mondiale financiële markten

III. WELKE TOEKOMST VOOR EUROPA ?

1. De algemene evolutie van de Europese constructie

2. Hoe de Belgen denken over de doelstellingen Europa 2020

CONCLUSIE

BIJLAGEN

1. Technische specificaties

2. Vragenlijst

INLEIDING

De herfstgolf van de Standaard Eurobarometer 74 werd in België uitgevoerd tussen 11 november en 1 december 2010. Op dat ogenblik worden de eerste tekenen van een economisch herstel zichtbaar: de groei van de EU27 ligt iets hoger dan die van het vorige kwartaal (+0,4). Terwijl bepaalde landen de economische crisis langzaam achter zich laten, ondervinden bepaalde Lidstaten ernstige moeilijkheden, zoals Ierland, dat op het ogenblik van de enquête heeft af te rekenen met een ernstige financiële crisis. Op 21 november klopt de Ierse regering aan bij het Internationaal Muntfonds en bij de Europese Unie. De Europese, maar ook de nationale politieke actualiteit staat in het teken van de beëindiging van het Belgische voorzitterschap van de Raad van de Europese Unie. Op nationaal vlak is de politieke toestand nog altijd gespannen. De Belgen moeten het sinds de zomer stellen met een regering in lopende zaken. Op het ogenblik van de enquête heerst in België een politieke impasse, maar ook een bepaalde economische stabiliteit.

Zoals bij elke golf van de Standaard Eurobarometer werden de burgers eerst ondervraagd over hun persoonlijke toestand en daarna over de sociaal-economische toestand in hun land en op het Europese niveau. Ze vertelden over hun verwachtingen op de middellange termijn, niet alleen in hun persoonlijke leven, maar ook ten opzichte van hun land en van de Unie. Daarna gaven ze hun kijk op de Europese Unie. In een context die wordt gekenmerkt door de effecten van de financiële crisis en door de globalisering, gaat een aanzienlijk deel van de enquête precies over deze vraagstukken en wordt er aan de Belgische respondenten gevraagd om deze twee items en de genomen maatregelen te evalueren. Op het einde van de enquête, na een terugblik over de evolutie van de Europese constructie, definieerden de ondervraagde personen de prioriteiten die zij door de Europese instellingen in de toekomst willen behandeld zien en spraken ze zich uit over de doelstellingen van *Europa 2020* en over de mogelijkheid van een nieuwe uitbreiding van de Unie.

De verschillende opinies die in België bij 1003 personen werden vergaard, worden in het hiernavolgende rapport op een vergelijkende manier besproken. Er wordt gerefereerd aan de resultaten die op het Europese niveau werden bereikt en aan eerdere resultaten voor België (tijdens golf 73 van voorjaar 2010) om zo de eventuele evolutie te kunnen meten. De belangrijkste trends die uit de resultaten naar voor komen, worden voorgesteld in de conclusie van het rapport. In een afzonderlijk document werd er ook een diavoorstelling gemaakt. Als bijlage bij dit verslag worden voor de lezer de technische specificaties van de enquête en een exemplaar van de gebruikte vragenlijst gevoegd.

I. BELGISCHE PUBLIEKE OPINIE

1. Persoonlijk leven

1.1. Het leven in het algemeen

In het najaar van 2010 verklaarde **89% van de ondervraagde Belgische burgers dat ze tevreden zijn over het leven dat zij leiden, waardoor België op de negende plaats staat en behoort tot de hoogste tevredenheidscategorie (EU27: 78%)**¹. De meeste inwoners (59%) verwachten niet dat hun persoonlijke toestand in het komende jaar zal veranderen². Hoewel dit percentage stabiel blijft, is het aandeel ondervraagden dat denkt dat hun leven zal verbeteren in de eerstkomende twaalf maanden gestegen van 26% in het voorjaar van 2010 naar 29% in deze peiling (EU27: 26%). 11% (EU27: 15%) verwacht een verslechtering van die toestand.

1.2. De professionele situatie en de financiële toestand van het gezin

67% van de in België ondervraagde personen (EU27: 55%) is positief over de eigen professionele situatie³. In een omgeving waarin 65% van de Belgen niet verwacht dat hun

¹ QA1 Bent u algemeen gesproken zeer tevreden, eerder tevreden, eerder ontevreden of helemaal niet tevreden met het leven dat u leidt?

² QA5a.1 Wat zijn uw verwachtingen voor de komende twaalf maanden: zullen de volgende twaalf maanden beter, minder goed of hetzelfde zijn voor wat betreft ...? Uw leven in het algemeen.

³ QA4a.4 Hoe zou u de huidige toestand in elk van de volgende domeinen beoordelen? Uw professionele situatie.

professionele situatie in het komende jaar zal evolueren (EU27: 60%), halen de optimisten (18%) het overigens ruim van de pessimisten als het over hun professionele toekomst gaat (6%)⁴. **De Belgen schetsen ook een positieve balans wanneer het gaat over de financiële toestand van hun gezin:** 79% van hen omschrijft die als "goed"⁵ terwijl het EU-gemiddelde 64% bedraagt en hoewel het grootste deel van de respondenten dezelfde omschrijving hanteert. Wanneer ze kijken naar de nabije toekomst, veronderstelt twee derde van de Belgen (67%) dat de financiële toestand van hun huishouden niet zal evolueren (EU27: 58%)⁶. **In het najaar van 2010 vreesden minder Belgen (11% versus 14% in het voorjaar van 2010) dat de financiële toestand van hun gezin zou verslechteren** tijdens de eerstvolgende twaalf maanden.

1.3. De belangrijkste problemen op het persoonlijk vlak

Er werd de respondenten gevraagd de twee belangrijkste problemen aan te wijzen die zij op persoonlijk vlak ondervinden⁷: de Belgische respondenten plaatsten **de prijsstijgingen op nummer één (36%, EU27: 38%), op grote afstand gevolgd door het probleem van de pensioenen (20%, EU27: 16%) en de onrust in verband met de economische toestand en de onveiligheid (18%, EU27: respectievelijk 25% en 7%)**. Sinds de Eurobarometer van het voorjaar van 2010 **verliest het probleem van de prijsstijgingen duidelijk terrein (-7 punten)** op het Belgische niveau, terwijl het perfect stabiel blijft op het Europese niveau. Op persoonlijk vlak blijft de bezorgdheid van de Belgen over de werkloosheid (16%) vrij laag, zowel vergeleken met het Europese gemiddelde (20%) als met de andere vermelde onderwerpen.

2. Analyse van de sociaal-economische context

2.1. De belangrijkste problemen waarmee België kampt

Om de nationale sociaal-economische context te kunnen analyseren, werd aan de respondenten ook gevraagd de twee belangrijkste problemen op te geven waarmee België momenteel te kampen heeft⁸. De Belgische respondenten klasseren de volgende problemen op plaatsen 1 tot 5: de werkloosheid, de economische toestand, de immigratie, de pensioenen en de inflatie en de onveiligheid. **Het probleem waarvan de Belgische publieke opinie het meest wakker ligt, is de werkloosheid (41%, EU27: 46%), al verliest het terrein vergeleken met voorjaar 2010 (-4 punten, EU27: -2 punten)**. Op de tweede plaats vinden we de ongerustheid over de economie. Hoewel de Belgische respondenten zich op dit punt niet onderscheiden van de Europeanen (36 % in beide gevallen), zijn er wel verschillen te merken in verband met twee andere vraagstukken die de Belgische burger zorgen baren. **Het probleem van de immigratie, dat met 9 punten stijgt ten opzichte van voorjaar 2010**, komt op de derde plaats te staan (27%), terwijl het in volgorde van belangrijkheid Europees pas op de zesde plaats staat (12%). Niet alleen immigratie blijkt de Belgen zorgen te baren, **ook het pensioenvraagstuk wordt door de Belgische respondenten (24%) ervaren als een van de belangrijke problemen waarmee hun land kampt** (EU27: 11%). Het belang van dit probleem kwam al aan bod in de vragen over het persoonlijke leven en blijkt de Belgische respondenten duidelijk te onderscheiden van het Europese gemiddelde.

2.2. Arbeidsmarkt en economie

Zoals de andere Europeanen (EU27: 79%) evalueert een overgrote meerderheid van Belgische respondenten (71%) de arbeidssituatie in hun land negatief⁹. Toch blijven de Belgische burgers in grote mate optimistischer dan de Europeanen; **een derde van de ondervraagden (29%) evalueert de toestand van de Belgische werkgelegenheid als "goed" (EU27: 19%). Het optimisme groeit**

⁴ QA5a.5 Wat zijn uw verwachtingen voor de komende twaalf maanden: zullen de volgende twaalf maanden beter, minder goed of hetzelfde zijn voor wat betreft ...? Uw professionele situatie.

⁵ QA4a.5 Hoe zou u de huidige toestand in elk van de volgende domeinen beoordelen? De financiële toestand van uw gezin.

⁶ QA5a.3 Wat zijn uw verwachtingen voor de komende twaalf maanden: zullen de volgende twaalf maanden beter, minder goed of hetzelfde zijn voor wat betreft ...? De financiële toestand van uw gezin.

⁷ QA7a.1 En persoonlijk, welke zijn de twee grootste problemen waarmee u momenteel wordt geconfronteerd?? (MAX. 2 ANTWOORDEN)

⁸ QA6a1 Wat zijn volgens u de twee belangrijkste problemen waarmee (ONS LAND) momenteel te kampen heeft?? (MAX. 2 ANTWOORDEN)

⁹ QA4a.6 Hoe zou u de huidige toestand in elk van de volgende domeinen beoordelen? De toestand van de tewerkstelling in (ONS LAND)

zelfs sinds voorjaar 2010 (+6 punten, EU27: + 4 punten). In het najaar van 2010 stellen de Belgen, net zoals de grote meerderheid van de andere Europese burgers (70%), vast dat de toestand van hun economie slecht is (68%)¹⁰. Ook hier zien we echter dat **de gunstige beoordeling toeneemt: 32% van de Belgen hebben een positief oordeel over de Belgische economische toestand (+7 punten, EU27: 28%).** In de nabije toekomst verwacht een meerderheid van Belgen dat de toestand van de werkgelegenheid (44%)¹¹ en van de economie (46%)¹² van hun land niet zal veranderen. De bezorgdheid over de toekomst vermindert duidelijk aangezien het aantal **respondenten dat een verslechtering vooropstelt daalt van 38% in het voorjaar van 2010 naar 28% in najaar 2010 wanneer het gaat over de nationale economie en van 44% naar 32% indien men spreekt over de arbeidsmarkt.**

2.3. Vertrouwen in de nationale politieke instellingen

Hoewel het vertrouwen van de Belgen in hun nationale politieke instellingen relatief laag blijft, is het toch verbeterd: respectievelijk 29% en 36% van de ondervraagden verklaarde redelijk vertrouwen te hebben in hun nationale regering¹³ (+7 punten, EU27: 28%) en in het Parlement¹⁴ (+8 punten, EU27: 31%). Dit vernieuwde vertrouwen is opmerkelijk tegen de achtergrond van de politieke inertie als gevolg van het uitblijven van een regeringsakkoord (de Belgische regering is sinds de zomer 2010 in lopende zaken).

3. De Belgen en de Europese Unie

3.1. Het imago van de Europese Unie

Algemeen gezien roept **de Europese Unie een positief imago op bij de Belgische bevolking (46%, EU27: 38%)**¹⁵. Toch evolueerde de perceptie van de Europese Unie sinds de vorige enquêtegolf op een vrij negatieve manier (-3 punten). Tegenover deze daling stonden meer mensen met een neutrale evaluatie, goed voor 39 % van de ondervraagde Belgen (+4 punten, EU27 40%, +3 punten). **Wanneer Belgen worden ondervraagd over de belangrijkste problemen waarmee de Europese Unie volgens hen kampt**¹⁶, vermelden zij vooral de **economische toestand (45%, EU27: 46%), de werkloosheid (25%, EU27: 27%) en de immigratie (23%, EU27: 14%).** Ook hier benadrukken de Belgische respondenten hun bezorgdheid over dit laatste probleem.

3.2. De kennis van de Europese Unie en van haar instellingen

Wanneer hun kennis van de structuur en de werking van de Europese Unie wordt bevraagd, **formuleren de Belgische ondervraagden een hoger percentage correcte antwoorden vergeleken met het gemiddelde resultaat van de Europese respondenten (73%, EU27: 63%).** 74% van hen antwoordt dat de Europese Unie momenteel zevenentwintig Lidstaten telt¹⁷ (EU27: 63%), 65% bevestigt dat de Europese volksvertegenwoordigers rechtstreeks door de burgers van de Unie worden verkozen¹⁸ (EU27: 57%) en 80 % tot slot weet dat Zwitserland geen deel uitmaakt van de Europese Unie¹⁹ (EU27: 69%). De jongste maanden is de kennis van de Belgen nog verbeterd, ongeacht het soort item, vermoedelijk als gevolg van het Belgische voorzitterschap van de Raad van

¹⁰ QA4a.1 Hoe zou u de huidige toestand in elk van de volgende domeinen beoordelen? De toestand van de (NATIONALITEIT) economie

¹¹ QA5a.4 Wat zijn uw verwachtingen voor de komende twaalf maanden: zullen de volgende twaalf maanden beter, minder goed of hetzelfde zijn voor wat betreft ...? De werkgelegenheid in (ONS LAND)

¹² QA5a.2 Wat zijn uw verwachtingen voor de komende twaalf maanden: zullen de volgende twaalf maanden beter, minder goed of hetzelfde zijn voor wat betreft ...? De economische situatie in (ONS LAND)

¹³ QA12b.4 En de volgende instituties? Vertelt u mij of u geneigd bent om deze te vertrouwen of geneigd bent deze niet te vertrouwen. De (NATIONALITEIT) regering

¹⁴ QA12b.5 En de volgende instituties? Vertelt u mij of u geneigd bent om deze te vertrouwen of geneigd bent deze niet te vertrouwen. Het (NATIONALITEIT) Parlement

¹⁵ QA13 Heeft de Europese Unie in uw ogen in het algemeen een ... imago?

¹⁶ QA8 Wat zijn volgens u de twee belangrijkste problemen waarmee de Europese Unie momenteel te maken heeft? (MAX. 2 ANTWOORDEN)

¹⁷ QA18.1 Kan u mij, voor elk van de volgende uitspraken over de Europese Unie, zeggen of die volgens u waar of onwaar is? De Europese Unie bestaat momenteel uit zevenentwintig lidstaten.

¹⁸ QA18.2 Kan u mij, voor elk van de volgende uitspraken over de Europese Unie, zeggen of die volgens u waar of onwaar is? De leden van het Europees Parlement worden rechtstreeks verkozen door de burgers van elke lidstaat.

¹⁹ QA18.3 Kan u mij, voor elk van de volgende uitspraken over de Europese Unie, zeggen of die volgens u waar of onwaar is? Zwitserland is lid van de Europese Unie

de Europese Unie. **De Belgen zeggen ook dat ze meer vertrouwd zijn met de belangrijkste Europese instellingen:** het Europese Parlement²⁰ (94%, EU27: 91%), de Europese Commissie²¹ (91%, EU27: 83%), de Raad van de Europese Unie²² (71%, EU27: 68%) en de Europese Centrale Bank²³ (79%, EU27: 79%). Sinds de jongste enquêtegolf **heeft de Raad van de Europese Unie meer bekendheid gekregen, zowel in België als in Europa (+5 punten in de beide gevallen).**

3.3. Het vertrouwen in de Europese politieke instellingen

Het zal niet verrassen, maar **de Belgen zeggen dat ze meer vertrouwen hebben in de Europese Unie (59%)²⁴ dan in hun nationale politieke instellingen**, nl. het Parlement (36%) en de Regering (29%). De jongste zes maanden is het vertrouwen van de Belgen ten aanzien van de Europese Unie relatief stabiel gebleven (+2 punten), terwijl de Belgische respondenten algemeen gezien blijken geven van een groter vertrouwen in de Europese Unie en haar instellingen dan de gemiddelde burger van de Europese Unie (43%).

II. DE BELGEN EN HET EINDE VAN DE CRISIS

1. De toestand van de Europese en de wereldeconomie

De meerderheid van de Belgen die in het najaar van 2010 werden bevraagd (67%, EU27: 64%) evalueren de toestand van de Europese economie nog altijd als zeer negatief²⁵. Toch **is het aantal optimisten bij de Belgische respondenten de jongste zes maanden significant gestegen van 23% naar 31%** (EU27: respectievelijk 22% en 26%). Tezelfdertijd had 74% van de ondervraagde Belgen (EU27: 67%) eenzelfde kritische kijk op de toestand van de wereldeconomie, die zij ook als "slecht" evalueren²⁶. De trendbreuk is ook merkbaar wanneer de Belgen wordt gevraagd naar hun evaluatie van de Europese economische toestand voor de eerstvolgende twaalf maanden²⁷. **Daar waar in voorjaar 2010 41% (EU27: 32%) van de ondervraagde personen een verslechtering van de Europese economische toestand vooropstelde, is dat zes maanden later nog slechts 29% (EU27: 27%).** De meerderheid (49%, + 13 punten, EU27: 40%, +5 punten) denkt dat er geen verandering komt. Zo ook zijn de verwachtingen van de Belgen over de mondiale economische toestand verdeeld²⁸: 35% (EU27: 26%) zegt dat de eerstvolgende twaalf maanden minder goed zullen zijn, 19% (EU27: 22%) dat ze beter zullen zijn en 44% (EU27: 40%) dat er geen verandering zal zijn.

2. Het einde van de economische en financiële crisis

2.1. De crisis en de arbeidsmarkt

In het najaar van 2010 denkt nog altijd een aanzienlijk deel van de ondervraagde Belgen (46%, EU27: 48%) dat "het slechtste nog moet komen" wanneer ze het hebben over de impact van de economische crisis op de arbeidsmarkt. Toch gaat **dat gevoel sinds de lente van 2010 sterk achteruit bij de Belgen (-15 punten, EU27: -7 punten).** Het **tegenovergestelde gevoel – nl. dat de impact van de crisis een hoogtepunt heeft bereikt – wint fors terrein bij de Belgen en gaat het negatieve gevoel zelfs vooraf (51%, + 15 punten, EU27: 42%, + 5 punten).**

²⁰ QA16.1 Heeft u al gehoord van ...? Het Europees Parlement

²¹ QA16.2 Heeft u al gehoord van ...? De Europese Commissie

²² QA16.3 Heeft u al gehoord van ...? De Raad van de Europese Unie.

²³ QA16.4 Heeft u al gehoord van ...? De Europese Centrale Bank.

²⁴ QA12b.6 En de volgende instituties? Vertelt u mij of u geneigd bent om deze te vertrouwen of geneigd bent deze niet te vertrouwen. De Europese Unie.

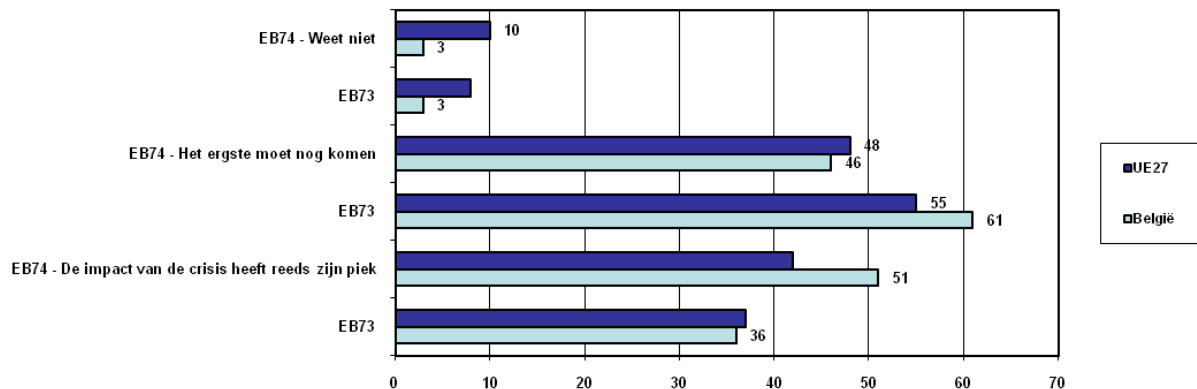
²⁵ QA4a.2 Hoe zou u de huidige toestand in elk van de volgende domeinen beoordelen? De toestand van de Europese economie

²⁶ QA4a.3 Hoe zou u de huidige toestand in elk van de volgende domeinen beoordelen? De economische situatie in de wereld.

²⁷ QA5a.6 Wat zijn uw verwachtingen voor de komende twaalf maanden: zullen de volgende twaalf maanden beter, minder goed of hetzelfde zijn voor wat betreft ...? De economische situatie in de EU.

²⁸ QA5a.7 Wat zijn uw verwachtingen voor de komende twaalf maanden: zullen de volgende twaalf maanden beter, minder goed of hetzelfde zijn voor wat betreft ...? De economische situatie in de wereld.

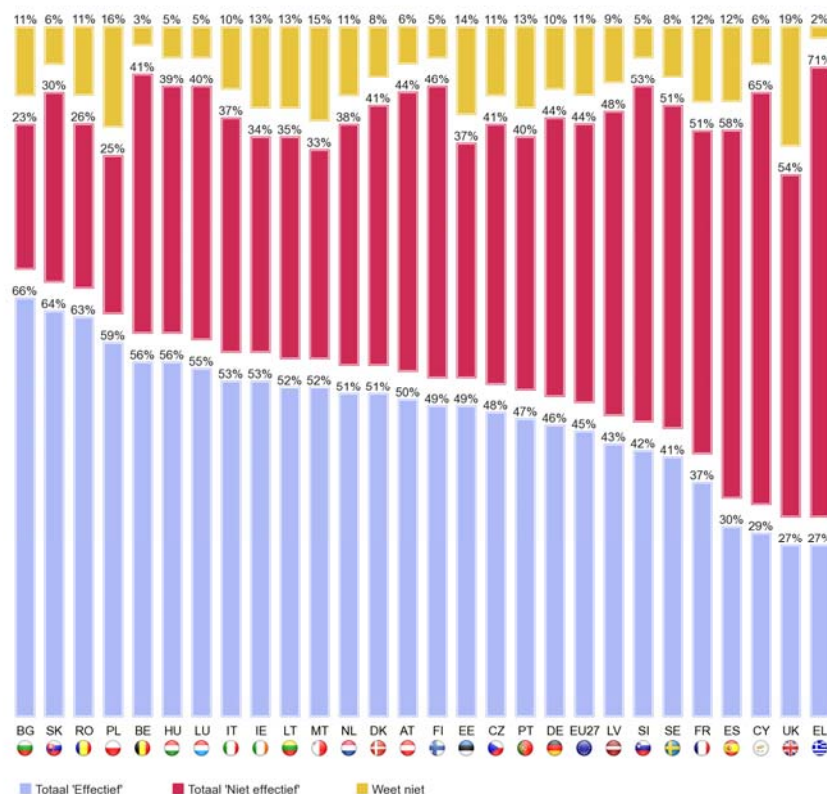
QC1 Sommige analisten zeggen dat de impact van de economische crisis op de arbeidsmarkt reeds piekt en dat de zaken stilletjes aan zullen verbeteren; anderen daarentegen zeggen dat het ergste nog moet komen. Welke van de twee stellingen benadert het meest uw mening?



Wanneer men aan de steekproef Belgen vraagt welke volgens hen de meest geschikte actoren zijn om de negatieve gevolgen van de financiële en economische crisis aan te pakken,²⁹, **denken ze vooral in de richting van de Europese Unie (32%, EU27: 23%) en van de G20 (23%, EU27: 16%)**. Vergeleken met het Europese gemiddelde blijken de Belgische burgers dus meer geneigd om zich tot de Europese Unie (+9 punten) en de G20 (+7 punten) te wenden, terwijl zij minder efficiëntie verwachten van hun nationale overheid (12%, EU27: 20%).

QC11.1. Sinds het begin van de economische crisis, zou u zeggen dat elk van de volgende spelers tot op heden effectief of niet effectief heeft gehandeld bij het bestrijden van de crisis?

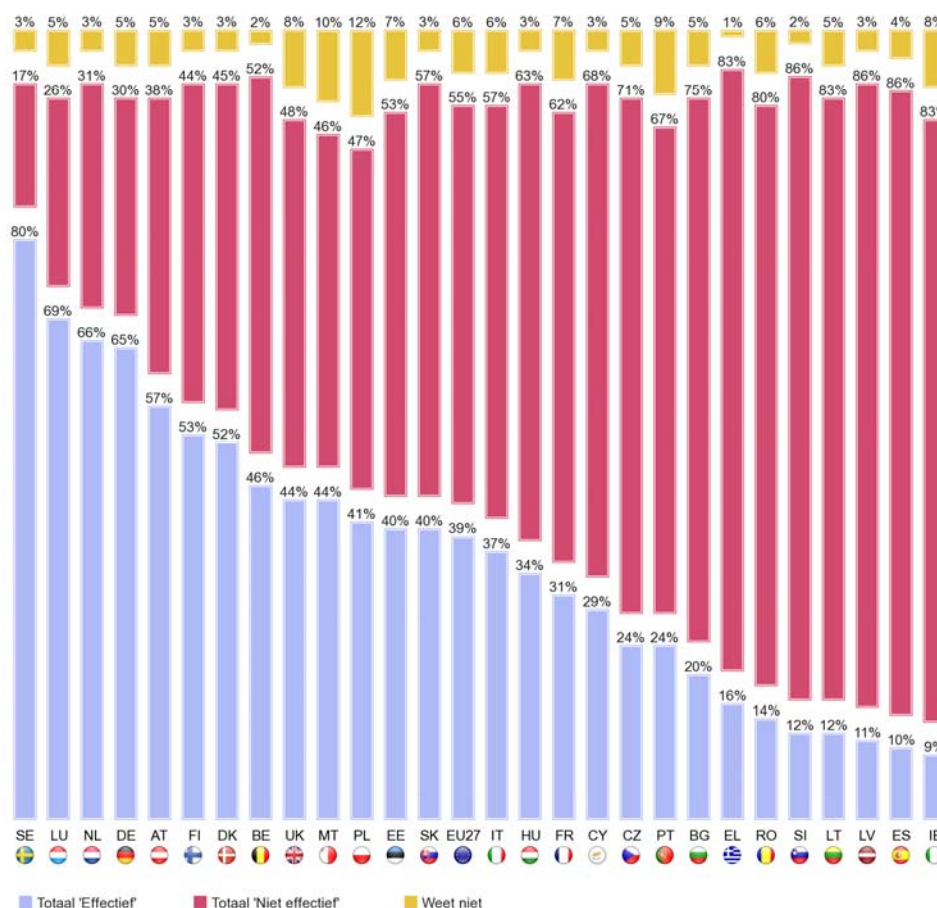
De Europese Unie



²⁹ QC3 Welke van de volgende is volgens u het best in staat om effectief actie te ondernemen tegen de gevolgen van de financiële en economische crisis? (LEES ALLE ANTWOORDMOGELIJKHEDEN VOOR) De (NATIONALITEIT) overheid, de Europese Unie, de Verenigde Staten, de G20, het Internationaal Muntfonds (FMI), andere (spontaan), andere (spontaan), weet niet.

Wanneer men hen vraagt de maatregelen van de Europese Unie in de strijd tegen de economische crisis sinds het begin ervan te evalueren, vindt 56% van de Belgen deze maatregelen efficiënt (EU27: 45%), terwijl datzelfde percentage naar 46% zakt voor de nationale overheid (EU27: 55%) en naar 43% voor de Verenigde Staten (EU27: 35%). Het is interessant vast te stellen dat, terwijl België een gespannen binnenlandse politieke toestand meemaakt en de regering op het ogenblik van deze bevraging al enkele maanden een regering in lopende zaken is, de Belgische publieke opinie toch bij de meest positieve behoort wanneer zij moet oordelen over het efficiënte optreden van de overheid in de strijd tegen de economische crisis.





























QC11.2. Sinds het begin van de economische crisis, zou u zeggen dat elk van de volgende spelers tot op heden effectief of niet effectief heeft gehandeld bij het bestrijden van de crisis?
De (NATIONALITEIT) Federale regering



2.3. De maatregelen om de crisis te bestrijden

Wanneer men aan de ondervraagde personen een aantal maatregelen voorlegt om de economische en financiële crisis in te dijken³⁰, geven de Belgen de voorkeur aan **een betere coördinatie van het economische beleid tussen alle Lidstaten van de Europese Unie (87%) en van het economische en financiële beleid tussen de landen van de eurozone (87%)**. In deze beide gevallen profileren de Belgische respondenten zich als de meest fervente aanhangers van een coördinatie tussen Europese landen om de negatieve impact van de economische en financiële crisis te counteren.

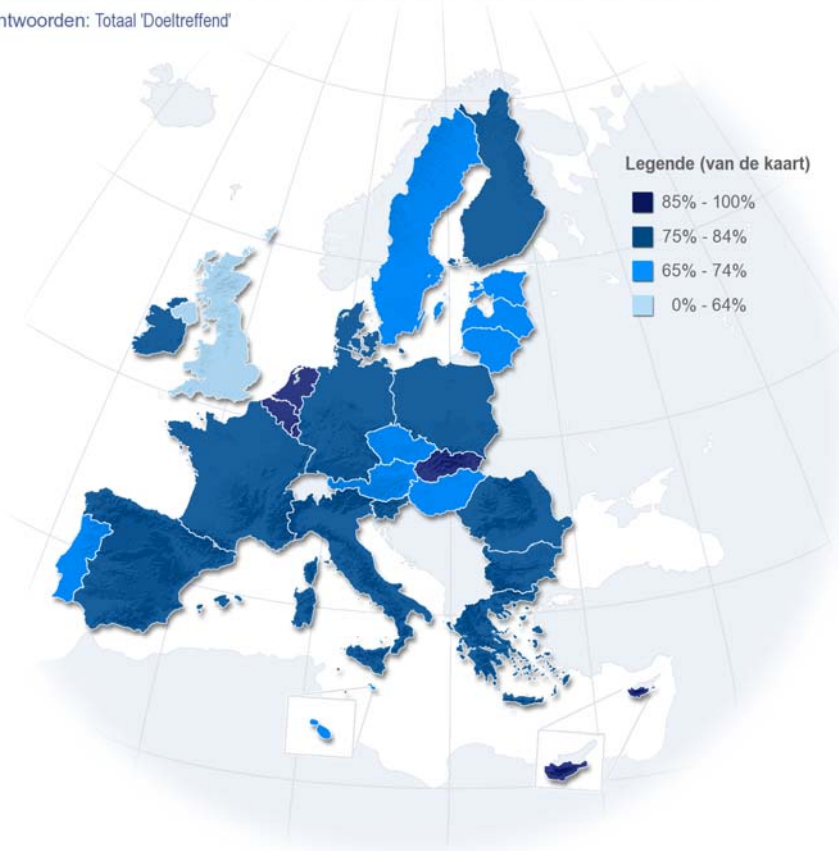
³⁰ QC7. Binnen de Europese instellingen liggen momenteel enkele maatregelen op tafel om de huidige financiële en economische crisis te bestrijden. Kunt u mij voor elke maatregel zeggen of u denkt dat de maatregel al dan niet doeltreffend is? 1. Een belangrijkere rol van de Europese Unie op gebied van de reglementering van financiële diensten. 2. Een nauwkeuriger toezicht door de Europese Unie op de activiteiten van de grote financiële groepen\ de belangrijkste internationale financiële groepen 3. Een betere coördinatie van het economisch beleid tussen alle lidstaten van de Europese Unie. 4. Een nauwkeuriger toezicht van de Europese Unie, telkens als er overheidsgeld wordt gebruikt om banken en financiële instellingen te redden. 5. Een sterkere coördinatie van het economisch en financieel beleid tussen de landen van de eurozone.

	SK	89%
	CY	89%
	BE	87%
	NL	85%
	LU	85%
	ES	84%
	SI	82%
	BG	82%
	IT	82%
	FR	81%
	EL	81%
	DK	80%
	DE	80%
	IE	79%
	FI	78%
	EU27	77%
	RO	77%
	PL	75%
	MT	74%
	AT	74%
	LV	73%
	PT	72%
	CZ	71%
	EE	70%
	SE	67%
	LT	66%
	HU	65%
	UK	57%

Vraag: QC7.3. Binnen de Europese instellingen liggen momenteel enkele maatregelen op tafel om de huidige financiële en economische crisis te bestrijden. Kunt u mij voor elke maatregel zeggen of u denkt dat de maatregel al dan niet doeltreffend is?

Mogelijkheid: Een betere coördinatie van het economisch beleid tussen alle lidstaten van de Europese Unie

Antwoorden: Totaal 'Doeltreffend'



Algemeen gezien vinden de Belgische respondenten dat de Europese Unie **een belangrijke rol speelt in de aanpak van de crisis**, onder meer internationaal door een grotere rol op te nemen in de reglementering van de financiële diensten (84%, EU27: 71%), door toe te zien op de activiteiten van de belangrijkste internationale financiële groepen (84%, EU27: 71%) en door nauwgezet op te treden telkens wanneer overheidsgeld moet dienen om banken of financiële instellingen te hulp te komen (83%, EU27: 75%). Dat de Belgen niet geloven in een zelfstandige, nationale demarche om de crisis efficiënt aan te pakken wordt trouwens in grote mate bevestigd: 96 % van de Belgen meent dat de Lidstaten meer moeten samenwerken om de financiële en economische crisis te bestrijden (EU27: 89%)³¹.

2.4. De euro

De Belgische bevolking meent dat de euro een doorslaggevende rol heeft gespeeld in de context van de economische en financiële crisis. **Een meerderheid van de ondervraagde Belgen (52%) veronderstelt dat de euro globaal gezien de negatieve impact van de financiële en economische crisis heeft afgezwakt**³². Deze mening wordt niet gedeeld door het gros van de Europese burgers waar 39% stelt dat de nefaste gevolgen van de crisis dankzij de euro konden

³¹ QC6.3 Kunt u mij voor ieder van de volgende stellingen vertellen of u het hier helemaal mee eens, eerder mee eens, eerder mee oneens of helemaal mee oneens bent. EU-lidstaten zouden meer moeten samenwerken bij het nemen van maatregelen om de financiële en economische crisis te bestrijden.

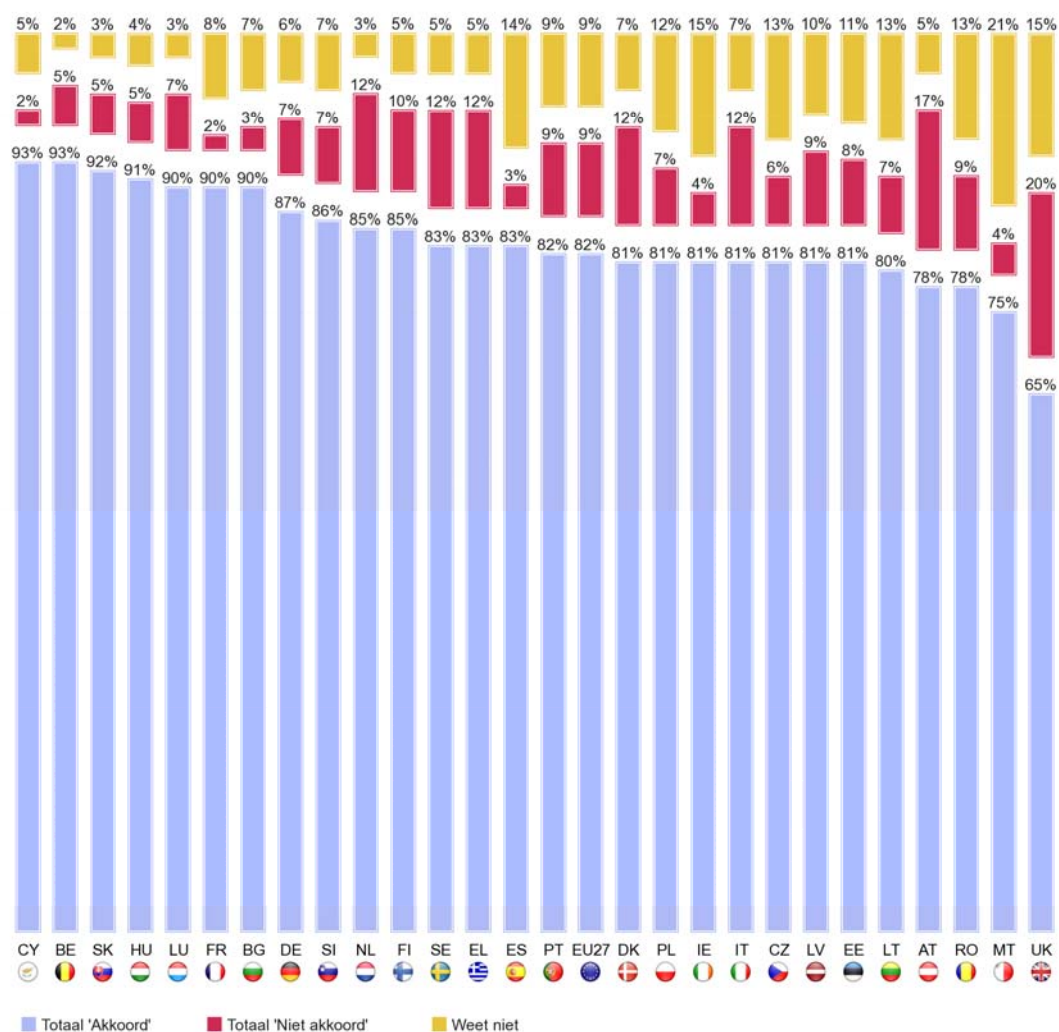
³² QC4 Kunt u mij zeggen of u helemaal akkoord, eerder akkoord, eerder niet akkoord of helemaal niet akkoord gaat met volgende stelling: De euro heeft globaal de gevolgen van de economische crisis afgezwakt..

worden ingedijkt. 79% van de ondervraagde Belgen steunt de euro – een percentage waarmee België tot de meest fervente aanhangers van de eenheidsmunt in de Europese Unie behoort (EU27: 58%)³³.

3. De regulering van de mondiale financiële markten

Terwijl de Europese Unie wordt beschouwd als de meest adequate actor om werkzame maatregelen te nemen tegen de impact van de crisis, vindt 31% van de Belgen (EU27: 25%) dat het Internationaal Muntfonds het best geplaatst is om de mondiale financiële markt te reguleren en te hervormen³⁴. Een kwart van de in België bevraagde personen antwoordt daarna de Europese Unie (25%, EU27: 21%) en de G20 (26%, EU27: 18%). Wanneer het gaat over de hervorming van het mondiale financiële systeem, vindt slechts 3% van de Belgen dat hun nationale regering het best geplaatst is (EU27: 9%) en geven ze zelfs aan de Verenigde Staten een betere score (5%, EU27: 7%). Los van de eerste plaats die het IMF toebedeeld krijgt, denkt **93% van de ondervraagde Belgen toch dat de Europese Unie een belangrijker rol zou moeten spelen in de regulering van de mondiale financiële markten.**

QC10.1. Kunt u mij zeggen of u al dan niet akkoord gaat met volgende uitspraken over de rol van de Europese Unie in de economie?
De Europese Unie zou een belangrijkere rol moeten spelen in de ontwikkeling van nieuwe regels voor de wereldwijde financiële markten



³³ QA19.1 Wat is uw mening over elk van de volgende uitspraken? Kan u me telkens zeggen of u voor of tegen bent? Een Europese economische en monetaire unie met een eenheidsmunt, de euro

³⁴ QC9 Wie heeft, volgens u, de beste positie om de mondiale financiële markt te reguleren en te hervormen? (LEES ALLE MOGELIJKHEDEN VOOR) De (NATIONALE) federale regering, de Europese Unie, de Verenigde Staten, de G20, het Europees Muntfonds (IMF).

III. WELKE TOEKOMST VOOR EUROPA ?

1. De algemene evolutie van de Europese constructie

Wanneer men hen vraagt in algemene termen na te denken over de "toekomst" van de Europese Unie³⁵, zegt een meerderheid van de Belgen (66%, EU27: 59%) optimistisch te zijn. De ondervraagden zijn wel terughoudender als hen wordt gevraagd "of de dingen in de goede richting evolueren" in de Europese Unie (35%, EU27:30%). Wat de toekomst van de Europese integratie betreft, stellen de Belgische burgers zich natuurlijk vragen over een eventuele verdere uitbreiding³⁶. 56% van hen (EU27: 45%), of net iets minder dan in het voorjaar van 2010 (59%, EU27: 48%), zegt geen voorstander te zijn van een nieuwe uitbreiding van de Europese Unie tijdens de eerstkomende jaren.

2. Hoe de Belgen denken over *Europa 2020*

Om haar strategie *Europa 2020* vorm te geven en om de resultaten ervan te meten heeft de Europese Commissie een aantal specifieke doelstellingen voorgesteld die tegen 2020 moeten worden verwezenlijkt³⁷. Globaal gezien vinden de Belgen dat de acht doelstellingen van *Europa 2020* realistisch zijn: een meerderheid (van 53% naar 46%) vindt van vijf ervan dat ze zijn "zoals het hoort". Uit een grondiger analyse van de antwoorden blijkt dat 48% van de Belgische respondenten (EU27: 59%) vindt dat de doelstelling die stelt dat drie kwart van de mannen en vrouwen tussen 20 en 64 jaar een baan moeten hebben realistisch is (-4 punten sinds het voorjaar 2010), terwijl 32% deze "te ambitieus" vindt (+6 punten, EU27: 24%, +7 punten) en 19% deze doelstelling "te bescheiden" vindt (-1 punt, EU27: 14%, -1 punt). Voor de zeven andere voorgestelde doelstellingen vinden meer Belgen (rond 10%) dan het Europese gemiddelde dat de te halen doelstellingen "te bescheiden" zijn. Wanneer hen wordt gevraagd de doelstelling te evalueren die stelt dat minstens 3% van de rijkdom die elk jaar binnen de EU wordt gerealiseerd in onderzoek en ontwikkeling moet worden geïnvesteerd, vindt 26 % van de in België ondervraagde personen dat deze doelstelling "te bescheiden" is (EU27: 18%). Het aantal Europeanen dat onder de armoedegrens leeft tussen nu en 2020 met een kwart verminderen is onvoldoende voor 37% van de Belgen (EU27: 23%); deze doelstelling maakt de grootste sprong voorwaarts sinds de jongste golf van het voorjaar 2010 (+5 punten, EU27: +1 punt). Op het vlak van de duurzame ontwikkeling vindt 26% van de Belgische respondenten dat de doelstellingen om in de EU de uitstoot van broeikasgassen tussen nu en 2020 met minstens 20% te verminderen vergeleken met 1990 en om het aandeel van de hernieuwbare energie tussen nu en 2020 in de Europese Unie met 20% te verhogen "te bescheiden" (EU27: respectievelijk 17% en 16%). Als het over de efficiëntie van de energie in de EU gaat, vindt 24% van de ondervraagden in België dat een stijging met 20% "te bescheiden" is (EU27: 14%). En als het onderwijs aan bod komt, is respectievelijk 33% en 43% van de Belgen (EU27: 24% en 15%) niet tevreden met de doelstelling om het aantal jongeren dat de school verlaat zonder diploma in te dijken met 10% en om ervoor te zorgen dat minstens 40% van de jonge generatie een diploma of kwalificatie op zak heeft.

³⁵ QA25 Zou u zeggen dat u erg optimistisch, eerder optimistisch, eerder pessimistisch of erg pessimistisch bent over de toekomst van de Europese Unie?

³⁶ QA19.3 Wat is uw mening over elk van de volgende uitspraken? Kan u me telkens zeggen of u voor of tegen bent? De uitbreiding van de Europese Unie met andere landen in de komende jaren

³⁷ QB1. Als u denkt aan elk van de volgende doelstellingen die in 2020 in de Europese Unie moeten zijn bereikt, zou u zeggen dat deze te ambitieus, net voldoende of te bescheiden is? 1. Driekwart van de mannen en vrouwen tussen 20 en 64 jaar zou een baan moeten hebben 2. Het percentage fondsen dat in onderzoek en ontwikkeling wordt geïnvesteerd zou 3% van de rijkdom die ieder jaar in de EU wordt geproduceerd moeten bedragen 3. De uitstoot van broeikasgassen in de EU met ten minste 20% zijn verminderd in 2020 in vergelijking met 1990 4. Het percentage duurzame energie in de EU met 20% hebben vergroot in 2020 5. De energie-efficiëntie in de EU in 2020 met 20% hebben vergroot 6. Het percentage jongeren dat de school zonder diploma verlaat, moet onder 10% zakken 7. Ten minste 40% van de jongere generatie zou een graad of een diploma moeten hebben 8. Het aantal Europeanen dat onder de armoedegrens leeft, zou met een kwart moeten zijn verminderd in 2020

CONCLUSIE

Dit zijn de belangrijkste lessen uit de Standaard Eurobarometer die in de herfst van 2010 in België werd afgenomen:

- **Een goede levenskwaliteit ondanks een nog altijd sombere economische toestand**

In het najaar 2010 geeft **89% van de Belgen aan dat ze tevreden zijn over het leven dat ze leiden**; hiermee behoort België tot de top tien van de Europese landen met de hoogste tevredenheidsgraad (EU27: 78%). **67% van de Belgen heeft een positieve kijk op hun professionele situatie** (EU27: 55%) en **79% bestempelt dat de financiële toestand van hun gezin als "goed"** (EU27: 64%). Toch **zijn de Belgen nog altijd zeer kritisch over de economische toestand**. Op nationaal vlak vindt respectievelijk 68% en 71% van de ondervraagde personen de toestand van de economie en van de werkgelegenheid "nogal slecht" of "zeer slecht". 67% en 74% heeft een negatieve kijk op respectievelijk de Europese en de internationale economie.

- **Optimisme is weer aan de orde: volgens de meeste Belgen is "het ergste achter de rug"**

Sinds voorjaar 2010 is er in België weer ruimte voor optimisme. De positieve meningen winnen inderdaad terrein: + 6 punten voor de toestand van de werkgelegenheid in België, + 7 punten voor de Belgische economische toestand en + 8 punten voor de Europese economie. **Ook de bezorgdheid over de toestand voor de komende twaalf maanden neemt duidelijk af.** Terwijl 38% van de Belgen in de lente van 2010 verwachtte dat de nationale economische toestand zou verslechteren, is dat zes maanden later nog maar 28%. Nog maar 32% van de respondenten, vergeleken met 44% tijdens de voorgaande golf, denkt dat de toestand op de arbeidsmarkt zal verslechteren. Op het vlak van de Europese economische situatie merken we eenzelfde trend van afnemende bezorgdheid: daar waar in het voorjaar van 2010 nog 41% van de Belgen dacht dat de toestand zou verslechteren, is dat percentage zes maanden later gedaald naar 29%. Het gevoel dat **"het slechtste achter de rug is"** wanneer het gaat over de impact van de crisis op de werkgelegenheid, won de jongste zes maanden ook veld bij de Belgische bevolking (+15 punten); dat gevoel wordt zo **de overheersende opinie bij de Belgische bevolking (51%)**. Ook in dit opzicht zijn de Belgen optimistischer dan het Europese gemiddelde (EU27: 42%).

- **Coördineren om uit de crisis te geraken en de mondiale financiële markten reguleren**

De Belgen beschouwen de Europese Unie nog altijd als het meest efficiënte niveau om de impact van de economische crisis te bestrijden (32%), gevolgd door de G20 (23%), het IMF (16%) en de nationale regering (12%). **56% van de Belgen vindt dat de Europese Unie sinds het begin van de crisis efficiënt is opgetreden om de negatieve effecten ervan aan te pakken**, terwijl slechts 45% van de Europeanen deze mening deelt. Ook de houding van de Belgische nationale regering wordt positief beoordeeld, zij het op een minder uitgesproken manier (46%). **De Belgen (96%) staan massaal achter een betere coördinatie tussen de Lidstaten als oplossing om uit de crisis te geraken.** 52% van de ondervraagde personen stellen vast dat de euro de negatieve impact van de financiële en economische crisis heeft verlicht. Zo ook menen de Belgen dat het IMF (31%), de G20 (26%) en de Europese Unie (25%) het best geplaatst zijn om het mondiale financiële systeem te hervormen. Op dit vlak **moedigt 93% van de Belgen de Europese Unie aan om een grotere rol op te nemen in de regulering van de mondiale financiële markten.**

- **Een positieve en ambitieuze kijk op de toekomst van Europa**

In een context die nog altijd getekend wordt door de economische en financiële crisis, verklaart **66% van de Belgen algemeen gezien optimistisch te zijn over de toekomst van de Europese Unie.** Tot slot vinden **meer Belgen (circa 10%) dan het Europese gemiddelde dat de doelstellingen van de strategie Europa 2020 "te bescheiden" zijn**, hoewel het grootste deel van hen meent dat ze adequaat zijn (tussen 53% en 46% volgens de doelstelling).

STANDARD EUROBAROMETER 74 TECHNICAL SPECIFICATIONS

Between the 11th of November and the 1st of December 2010, TNS Opinion & Social, a consortium created between TNS plc and TNS opinion, carried out the wave 74.2 of the EUROBAROMETER, on request of the EUROPEAN COMMISSION, Directorate-General for Communication, "Research and Speechwriting".

The EUROBAROMETER 74.2 is a "STANDARD EUROBAROMETER" and covers the population of the respective nationalities of the European Union Member States, resident in each of the Member States and aged 15 years and over. The STANDARD EUROBAROMETER 74 has also been conducted in the four candidate countries (Croatia, Turkey, the Former Yugoslav Republic of Macedonia and Iceland) and in the Turkish Cypriot Community. In these countries, the survey covers the national population of citizens and the population of citizens of all the European Union Member States that are residents in these countries and have a sufficient command of the national languages to answer the questionnaire. The basic sample design applied in all states is a multi-stage, random (probability) one. In each country, a number of sampling points was drawn with probability proportional to population size (for a total coverage of the country) and to population density.

In order to do so, the sampling points were drawn systematically from each of the "administrative regional units", after stratification by individual unit and type of area. They thus represent the whole territory of the countries surveyed according to the EUROSTAT NUTS II (or equivalent) and according to the distribution of the resident population of the respective nationalities in terms of metropolitan, urban and rural areas. In each of the selected sampling points, a starting address was drawn, at random. Further addresses (every Nth address) were selected by standard "random route" procedures, from the initial address. In each household, the respondent was drawn, at random (following the "closest birthday rule"). All interviews were conducted face-to-face in people's homes and in the appropriate national language. As far as the data capture is concerned, CAPI (*Computer Assisted Personal Interview*) was used in those countries where this technique was available.

ABBREVIATIONS	COUNTRIES	INSTITUTES	N° INTERVIEWS	FIELDWORK DATES		POPULATION 15+
BE	Belgium	TNS Dimarso	1.003	11/11/2010	01/12/2010	8.866.411
BG	Bulgaria	TNS BBSS	1.000	12/11/2010	22/11/2010	6.584.957
CZ	Czech Rep.	TNS Aisa	1.024	12/11/2010	25/11/2010	8.987.535
DK	Denmark	TNS Gallup DK	1.049	11/11/2010	27/11/2010	4.533.420
DE	Germany	TNS Infratest	1.609	12/11/2010	28/11/2010	64.545.601
EE	Estonia	Emor	1.000	12/11/2010	29/11/2010	916.000
IE	Ireland	MRBI	1.007	11/11/2010	25/11/2010	3.375.399
EL	Greece	TNS ICAP	1.000	11/11/2010	25/11/2010	8.693.566
ES	Spain	TNS Demoscopia	1.001	15/11/2010	28/11/2010	39.035.867
FR	France	TNS Sofres	1.036	12/11/2010	29/11/2010	47.620.942
IT	Italy	TNS Infratest	1.019	12/11/2010	24/11/2010	51.252.247
CY	Rep. of Cyprus	Synovate	504	11/11/2010	28/11/2010	651.400
LV	Latvia	TNS Latvia	1.003	12/11/2010	28/11/2010	1.448.719
LT	Lithuania	TNS Gallup Lithuania	1.005	12/11/2010	28/11/2010	2.849.359
LU	Luxembourg	TNS ILReS	513	11/11/2010	27/11/2010	404.907
HU	Hungary	TNS Hungary	1.031	12/11/2010	28/11/2010	8.320.614
MT	Malta	MISCO	500	12/11/2010	27/11/2010	335.476
NL	Netherlands	TNS NIPO	1.040	12/11/2010	27/11/2010	13.288.200
AT	Austria	Österreichisches Gallup-Institut	1.000	11/11/2010	28/11/2010	6.973.277
PL	Poland	TNS OBOP	1.000	12/11/2010	28/11/2010	32.306.436
PT	Portugal	TNS EUROTESTE	1.018	19/11/2010	29/11/2010	8.080.915
RO	Romania	TNS CSOP	1.001	12/11/2010	25/11/2010	18.246.731
SI	Slovenia	RM PLUS	1.004	11/11/2010	28/11/2010	1.748.308
SK	Slovakia	TNS AISA SK	1.031	12/11/2010	28/11/2010	4.549.954
FI	Finland	TNS Gallup Oy	1.005	11/11/2010	29/11/2010	4.412.321
SE	Sweden	TNS GALLUP	1.020	12/11/2010	30/11/2010	7.723.931
UK	United Kingdom	TNS UK	1.300	12/11/2010	30/11/2010	51.081.866
TOTAL EU27			26.723	11/11/2010	01/12/2010	406.834.359
IS	Iceland	Capacent	501	12/11/2010	29/11/2010	252.277
CY(tcc)	Turkish Cypriot Community	Kadem	500	12/11/2010	28/11/2010	143.226
HR	Croatia	Puls	1.000	12/11/2010	28/11/2010	3.749.400
TR	Turkey	TNS PIAR	1.000	11/11/2010	29/11/2010	52.728.513
MK	Former Yugoslav Rep. of Macedonia	TNS Brima	1.056	13/11/2010	21/11/2010	1.678.404
TOTAL			30.780	11/11/2010	01/12/2010	465.386.179

For each country a comparison between the sample and the universe was carried out. The Universe description was derived from Eurostat population data or from national statistics offices. For all countries surveyed, a national weighting procedure, using marginal and intercellular weighting, was carried out based on this Universe description. In all countries, gender, age, region and size of locality were introduced in the iteration procedure. For international weighting (i.e. EU averages), TNS Opinion & Social applies the official population figures as provided by EUROSTAT or national statistic offices. The total population figures for input in this post-weighting procedure are listed above.

Readers are reminded that survey results are estimations, the accuracy of which, everything being equal, rests upon the sample size and upon the observed percentage. With samples of about 1,000 interviews, the real percentages vary within the following confidence limits:

Observed percentages	10% or 90%	20% or 80%	30% or 70%	40% or 60%	50%
Confidence limits	± 1.9 points	± 2.5 points	± 2.7 points	± 3.0 points	± 3.1 points

QA1	Bent u algemeen gesproken... met het leven dat u leidt?
-----	---

(LEES ALLE ANTWOORDMOGELIJKHEDEN VOOR)

	(172)
Heel tevreden	1
Eerder tevreden	2
Eerder niet tevreden	3
Helemaal niet tevreden	4
Weet niet	5

EB73.5 QA1

QA2	Wanneer u met vrienden of familieleden bent, zou u zeggen dat u dan vaak, af en toe of nooit praat over...?
-----	---

(1 ENKEL ANTWOORD MOGELIJK)

	(LEES ALLE ANTWOORDMOGELIJKHEDEN VOOR)	Vaak	Af en toe	Nooit	Weet niet
--	--	------	-----------	-------	-----------

(173)	1	Nationale politieke aangelegenheden	1	2	3	4
(174)	2	Europese politieke aangelegenheden	1	2	3	4
(175)	3	Lokale politieke aangelegenheden	1	2	3	4

EB73.4 QA2

QA3	Wanneer u een opinie heeft waar u werkelijk aan houdt, is het u dan al overkomen vrienden, werkmakkers, relaties van deze opinie te overtuigen? Komt dit ... voor?
-----	--

(LEES ALLE ANTWOORDMOGELIJKHEDEN VOOR - 1 ENKEL ANTWOORD MOGELIJK)

	(176)
Vaak	1
Af en toe	2
Zelden	3
Nooit	4
Weet niet	5

EB73.4 QA3

QA4a NIET VRAGEN IN CY(tcc) - CY(tcc) GAAT NAAR QA4b

QA4 a	Hoe zou u de huidige toestand in elk van de volgende domeinen beoordelen?
----------	---

(TOON SCHERM)

	(LEES ALLE ANTWOORDMOGELIJKHE DEN VOOR – 1 ENKEL ANTWOORD MOGELIJK)	Heel goed	Eerder goed	Eerder slecht	Heel slecht	Weet niet
--	--	--------------	----------------	------------------	----------------	-----------

(177)	1	De toestand van de (NATIONALITEIT) economie	1	2	3	4	5
(178)	2	De toestand van de Europese economie	1	2	3	4	5
(179)	3	De wereldwijde economische situatie.	1	2	3	4	5
(180)	4	Uw professionele situatie	1	2	3	4	5
(181)	5	De financiële toestand van uw gezin	1	2	3	4	5
(182)	6	De toestand van de tewerkstelling in (ONS LAND)	1	2	3	4	5

EB73.5 QA2 (1+4-6) + EB73.4 QA4a (2-3) TREND MODIFIED

VRAAG QA4b ALLEEN in CY(tcc) - ANDERE GA NAAR QA5a

QA4 b	
----------	--

--	--	--	--	--	--	--

(183)	1		1	2	3	4	5
(184)	2		1	2	3	4	5
(185)	3		1	2	3	4	5
(186)	4		1	2	3	4	5
(187)	5		1	2	3	4	5

(188)	6		1	2	3	4	5
-------	---	--	---	---	---	---	---

EB73.4 QA4b TREND MODIFIED

*FILT: QA5a NIET STELLEN in CY(tcc) – CY(tcc) GA NAAR QA5b

QA5 a	Wat zijn uw verwachtingen voor de komende twaalf maanden: zullen de volgende twaalf maanden beter, minder goed of hetzelfde zijn voor wat betreft ...?
----------	--

(1 ENKEL ANTWOORD MOGELIJK)

	(LEES ALLE ANTWOORDMOGELIJKHEDEN VOOR)	Beter	Minder goed	Hetzelfde	Weet niet
--	--	-------	----------------	-----------	-----------

(189)	1	Uw leven in het algemeen	1	2	3	4
(190)	2	De economische situatie in (ONS LAND)	1	2	3	4
(191)	3	De financiële situatie van uw gezin	1	2	3	4
(192)	4	De werkgelegenheid in (ONS LAND)	1	2	3	4
(193)	5	Uw beroepssituatie	1	2	3	4
(194)	6	De economische situatie in de EU	1	2	3	4
(195)	7	De economische situatie in de wereld.	1	2	3	4

EB73.5 QA3 (1-5) + EB73.4 QA6a (6-7) TREND MODIFIED

VRAAG QA5b ALLEEN IN CY(tcc) - ANDERE GA NAAR QA6a1

QA5 b	
----------	--

--	--	--	--	--	--

(196)	1		1	2	3	4
	2		1	2	3	4
(197)	3		1	2	3	4
(198)	4		1	2	3	4
(199)	5		1	2	3	4
(200)	6		1	2	3	4
(201)	7		1	2	3	4
(202)						

EB73.4 QA6b TREND MODIFIED

*FILT: QA6a1 EN QA7a1 NIET VRAGEN IN CY(tcc) - CY(tcc) GAAT NAAR QA6b1 - STEL QA6a1 EN QA7a1 ENKEL AAN SPLIT A. SPLIT B: GAAT NAAR QA6a2

QA6
a1 Wat zijn volgens u de twee belangrijkste problemen waarmee (ONS LAND) momenteel te kampen heeft?

(TOON SCHERM - LEES ALLE ANTWOORDMOGELIJKHEDEN VOOR - MAX 2 ANTWOORDEN MOGELIJK)

	(203-219)
De onveiligheid	1,
De economische situatie	2,
De prijsverhogingen\ de inflatie	3,
De belastingen	4,
De werkloosheid	5,
Het terrorisme	6,
Defensie\ het buitenlands beleid	7,
De huisvesting	8,
De immigratie	9,
Het gezondheidssysteem	10,
Het onderwijssysteem	11,
De pensioenen	12,
Het milieu	13,
Energie	14,
Andere (SPONTAAN)	15,
Geen (SPONTAAN)	16,
Weet niet	17,

EB73.4 QA7a TREND MODIFIED (SPLIT ADDED)

QA7 a1	En persoonlijk, welke zijn de twee grootste problemen waarmee u momenteel wordt geconfronteerd?
-----------	---

(TOON SCHERM - LEES ALLE ANTWOORDMOGELIJKHEDEN VOOR - MAX 2
ANTWOORDEN MOGELIJK)

(220-
236)

De onveiligheid	1,
De economische situatie	2,
De prijsverhogingen\ de inflatie	3,
De belastingen	4,
Werkloosheid	5,
Het terrorisme	6,
Defensie\ het buitenlands beleid	7,
De huisvesting	8,
De immigratie	9,
Het gezondheidssysteem	10,
Het onderwijssysteem	11,
De pensioenen	12,
Het milieu	13,
Energie	14,
Andere (SPONTAAN)	15,
Geen (SPONTAAN)	16,
Weet niet	17,

EB73.4 QA8a TREND MODIFIED (SPLIT ADDED)

VRAAG QA6a2 EN QA7a2 NIET IN CY(tcc) - CY(tcc) GA NAAR QA6b1 - VRAAG QA6a2 EN QA7a2 ALLEEN AAN SPLIT B - SPLIT A GA NAAR QA8

QA6 a2	Wat zijn volgens u de twee belangrijkste problemen waarmee (ONS LAND) momenteel te kampen heeft?
-----------	--

(TOON SCHERM - LEES ALLE ANTWOORDMOGELIJKHEDEN VOOR - MAX. 2
ANTWOORDEN MOGELIJK)

(237-
254)

De onveiligheid	1,
De economische situatie	2,
De prijsverhogingen\ de inflatie	3,
De belastingen	4,
Werkloosheid	5,
Het terrorisme	6,
Externe invloed van (ONS LAND)	7,
Overheidsschuld	8,
De immigratie	9,
Het gezondheidssysteem	10,

Het onderwijssysteem	11,
De pensioenen	12,
Het milieu	13,
Energievoorziening	14,
De klimaatwijziging	15,
Andere (SPONTAAN)	16,
Geen van deze (SPONTAAN)	17,
Weet niet	18,

NEW

QA7
a2 En persoonlijk, welke zijn de twee grootste problemen waarmee u momenteel wordt geconfronteerd?

(TOON SCHERM - LEES ALLE ANTWOORDMOGELIJKHEDEN VOOR - MAX. 2 ANTWOORDEN)

(255-272)

De onveiligheid	1,
De economische situatie	2,
De prijsverhogingen\ de inflatie	3,
De belastingen	4,
Werkloosheid	5,
Het terrorisme	6,
Externe invloed van (ONS LAND)	7,
Privéschulden	8,
De immigratie	9,
Het gezondheidssysteem	10,
Het onderwijssysteem	11,
De pensioenen	12,
Het milieu	13,
Energiekosten	14,
De klimaatwijziging	15,
Andere (SPONTAAN)	16,
Geen van deze (SPONTAAN)	17,
Weet niet	18,

NEW

VRAAG QA6b1 EN QA7b1 ALLEEN IN CY(tcc) - ANDERE GA NAAR QA8 - VRAAG QA6b1 EN QA7b1 ALLEEN AAN SPLIT A - SPLIT B GA NAAR QA6b2

QA6
b1

(273-289)

1,
2,
3,
4,
5,
6,
7,
8,
9,
10,
11,
12,
13,
14,
15,
16,
17,

EB73.4 QA7b TREND MODIFIED (SPLIT ADDED)

QA7
b1

(290-306)

1,
2,
3,
4,
5,
6,
7,
8,
9,
10,
11,
12,
13,
14,
15,
16,
17,

EB73.4 QA8b TREND MODIFIED (SPLIT ADDED)

VRAAG QA6b2 EN QA7b2 ALLEEN IN CY(tcc) - ANDERE GA NAAR QA8 - VRAAG QA6b2 EN QA7b2 ALLEEN AAN SPLIT B - SPLIT A GA NAAR QA8

QA6
b2

	(307-324)
	1,
	2,
	3,
	4,
	5,
	6,
	7,
	8,
	9,
	10,
	11,
	12,
	13,
	14,
	15,
	16,
	17,
	18,

NEW

QA7
b2

	(325-342)
	1,
	2,
	3,
	4,
	5,

	6,
	7,
	8,
	9,
	10,
	11,
	12,
	13,
	14,
	15,
	16,
	17,
	18,

NEW

AAN ALLEN

QA8 Wat zijn volgens u de twee belangrijkste problemen waarmee de Europese Unie momenteel te maken heeft?

(LEES ALLE ANTWOORDMOGELIJKHEDEN VOOR - 2 ANTWOORDEN MOGELIJK)

(343-360)

De onveiligheid	1,
De economische situatie	2,
De prijsverhogingen\ de inflatie	3,
De belastingen	4,
Werkloosheid	5,
Het terrorisme	6,
De invloed van de EU in de wereld	7,
De staat van de overheidsfinanciën van lidstaten	8,
De immigratie	9,
Het gezondheidssysteem	10,
Het onderwijssysteem	11,
De pensioenen	12,
Het milieu	13,
Energievoorziening	14,
De klimaatwijziging	15,
Andere (SPONTAAN)	16,
Geen van deze (SPONTAAN)	17,
Weet niet	18,

NEW

VRAAG QA9a EN QA10a ALLEEN IN IS, MK, TR EN HR - CY(tcc) GA NAAR QA9b - EU27 GA NAAR QA10c

QA9a

(361)

1
2
3
4

EB73.4 QA9b

QA10a

(362)

1
2
3

EB73.4 QA10b

VRAAG QA9b EN QA10b ALLEEN IN CY(tcc) - EU27 GA NAAR QA10c - ANDERE GA NAAR QA11a

QA9b

(363)

1
2
3
4

EB73.4 QA9c

QA10b

(364)

1
2
3

EB73.4 QA10c

STEL QA10c ALLEEN IN EU27 - CY(tcc) GAAT NAAR QA11b - ANDEREN GA NAAR QA11a

QA1 0c Alles welbeschouwd, denkt u dat (ONS LAND) wel of geen voordelen gehaald heeft uit zijn lidmaatschap van de Europese Unie?

(365)

Voordelen eruit gehaald	1
Geen voordelen eruit gehaald	2
Weet niet	3

EB73.4 QA10a

*FILT: STEL VRAAG QA11a NIET IN CYPRUS - CYPRUS GA NAAR QA11b

QA1 1a Op dit ogenblik, zou u stellen dat, in het algemeen, zaken de juiste of de verkeerde richting uitgaan?

(LEES ALLE ANTWOORDMOGELIJKHEDEN VOOR - 1 ENKEL ANTWOORD MOGELIJK)

	(LEES ALLE ANTWOORDMOGELIJKHEDEN VOOR)	Zaken gaan de juiste richting uit	Zaken gaan de verkeerde richting uit	Noch de ene noch de andere richting (SPONT AAN)	Weet niet
--	--	-----------------------------------	--------------------------------------	---	-----------

(366)	1	In (ONS LAND)	1	2	3	4
(367)	2	In de Europese unie	1	2	3	4

EB73.4 QA13a TREND MODIFIED

VRAAG QA11b ALLEEN IN CY(tcc) - ANDERE GA NAAR QA12a

QA1 1b

--	--	--	--	--	--

(368)	1		1	2	3	4
(369)	2		1	2	3	4

EB73.4 QA13b TREND MODIFIED

AAN ALLEN

--

QA1 2a	Ik zou u een vraag willen stellen over de mate waarin u vertrouwen hebt in bepaalde instellingen. Kan u me voor elk van de volgende instellingen zeggen of u er eerder vertrouwen in hebt, of eerder geen vertrouwen?
-----------	---

(LEES ALLE ANTWOORDMOGELIJKHEDEN VOOR - 1 ENKEL ANTWOORD MOGELIJK)

	(LEES ALLE ANTWOORDMOGELIJKHEDEN VOOR)	Eerder vertrouw en	Eerder geen vertrouw en	Weet niet
--	--	--------------------------	----------------------------------	-----------

(370)	1	De geschreven pers	1	2	3
(371)	2	De radio	1	2	3
(372)	3	De televisie	1	2	3
(373)	4	Internet	1	2	3
	5	Justitie, het (NATIONALITEIT) rechtssysteem	1	2	3
(374)					
(375)	6	De politie	1	2	3
(376)	7	Het leger	1	2	3
(377)	8	De religieuze instellingen	1	2	3

EB72.4 QA10 (items 1-5, 7) + EB69.2 QA12 (item 6) + EB68.1 QA8 (item 8) TREND MODIFIED

--

QA1 2b	En de volgende instituties? Vertelt u mij of u geneigd bent om deze te vertrouwen of geneigd bent deze niet te vertrouwen.
-----------	--

(TOON SCHERM - 1 ENKEL ANTWOORD MOGELIJK)

	(LEES ALLE ANTWOORDMOGELIJKHEDEN VOOR)	Geneigd te vertrouwen	Geneigd niet te vertrouwen	Weet het niet
--	--	-----------------------	----------------------------	---------------

(378)	1	De vakbonden	1	2	3
(379)	2	De grote ondernemingen	1	2	3
(380)	3	De politieke partijen	1	2	3
(381)	4	De (NATIONALITEIT) regering	1	2	3
(382)	5	Het (NATIONALITEIT) Parlement	1	2	3
(383)	6	De Europese Unie	1	2	3
(384)	7	De Verenigde Naties	1	2	3
(385)	8	Kleine bedrijven/KMO's	1	2	3

EB73.4 QA14 (items 3-7) + EB68.1 QA8 (item 1) + EB64.2 QA7 (item 2) TREND MODIFIED

QA1 3	Heeft de Europese Unie in uw ogen in het algemeen een ... imago?
----------	--

(LEES ALLE ANTWOORDMOGELIJKHEDEN VOOR - 1 ENKEL ANTWOORD MOGELIJK)

	(386)
Heel positief	1
Redelijk positief	2
Neutraal	3
Redelijk negatief	4
Heel negatief	5
Weet niet	6

EB73.4 QA15

QA1 4	Wat betekent de Europese Unie voor u persoonlijk ?
----------	--

(TOON SCHERM - LEES ALLE ANTWOORDMOGELIJKHEDEN VOOR - MEERDERE ANTWOORDEN MOGELIJK)

	(387-402)
Vrede	1,
Economische welvaart	2,
Democratie	3,

Sociale bescherming	4,
Vrijheid om te reizen, te studeren en te werken overal in de Europese Unie	5,
Culturele verscheidenheid	6,
Een belangrijkere stem op wereldniveau	7,
De Euro	8,
Werkloosheid	9,
Bureaucratie	10,
Geldverspilling	11,
Verlies van onze culturele identiteit	12,
Meer criminaliteit	13,
Niet genoeg controles aan de buitenlandse grenzen	14,
Andere (SPONTAAN)	15,
Weet niet	16,

EB73.4 QA16

QA1 5	Kan u mij voor elk van de volgende woorden zeggen of het woord zeer goed, eerder goed, eerder slecht of zeer slecht het idee beschrijft dat u heeft van de Europese Unie.
----------	---

(TOON SCHERM)

	(LEES ALLE ANTWOORDMOGELIJKHE DEN VOOR - 1 ENKEL ANTWOORD MOGELIJK)	Beschrijft het zeer goed	Beschrijft het eerder goed	Beschrijft het eerder slecht	Beschrijft het zeer slecht	Weet niet
--	--	--------------------------------	-------------------------------------	---------------------------------------	----------------------------------	-----------

(403)	1	Modern	1	2	3	4	5
(404)	2	Democratisch	1	2	3	4	5
(405)	3	Beschermend	1	2	3	4	5
(406)	4	Inefficiënt	1	2	3	4	5
(407)	5	Technocratisch	1	2	3	4	5

EB70.1 QD15 TREND MODIFIED

QA1 6	Heeft u al gehoord van ...?
----------	-----------------------------

	(LEES ALLE ANTWOORDMOGELIJKHEDEN VOOR)	Ja	Nee	Weet niet
--	---	----	-----	-----------

(408)	1	Het Europees Parlement	1	2	3
(409)	2	De Europese Commissie	1	2	3
(410)	3	De Raad van de Europese Unie	1	2	3
(411)	4	De Europese Centrale Bank	1	2	3

EB73.4 QA17 TREND MODIFIED

QA1 7 En kunt u mij voor elk van de volgende Europese instellingen zeggen of u er eerder vertrouwen of eerder geen vertrouwen in heeft?

(LEES ALLE ANTWOORDMOGELIJKHEDEN VOOR - 1 ENKEL ANTWOORD MOGELIJK)

	(ENQ. LEES ALLE ANTWOORDMOGELIJKHEDEN VOOR)	Eerder vertrouwen	Eerder geen vertrouwen	Weet niet
--	---	----------------------	------------------------------	-----------

(412)	1	Het Europees Parlement	1	2	3
(413)	2	De Europese Commissie	1	2	3
(414)	3	De Raad van de Europese Unie	1	2	3
(415)	4	De Europese Centrale Bank	1	2	3

EB73.4 QA18 TREND MODIFIED

QA1 8 Kan u mij, voor elk van de volgende uitspraken over de Europese Unie, zeggen of die volgens u waar of onwaar is?

(LEES ALLE ANTWOORDMOGELIJKHEDEN VOOR - 1 ENKEL ANTWOORD MOGELIJK)

	(LEES ALLE ITEMS VOOR - ROTEER)	Waar	Onwaar	Weet niet
--	---------------------------------	------	--------	-----------

(416)	1	De Europese Unie bestaat momenteel uit zevenentwintig lidstaten	1	2	3
(417)	2	De leden van het Europees Parlement worden rechtstreeks verkozen door de burgers van elke lidstaat	1	2	3
(418)	3	Zwitserland is lid van de Europese Unie	1	2	3

EB73.4 QA19 TREND MODIFIED

QA1 9 Wat is uw mening over elk van de volgende uitspraken? Kan u me telkens zeggen of u voor of tegen bent?

(LEES ALLE ANTWOORDMOGELIJKHEDEN VOOR - 1 ENKEL ANTWOORD MOGELIJK)

	(LEES ALLE ITEMS VOOR - ROTEER)	Voor	Tegen	Weet niet
--	---------------------------------	------	-------	-----------

(419)	1	Een Europese economische en monetaire unie met een eenheidsmunt, de euro	1	2	3
(420)	2	Een gemeenschappelijke buitenlandse politiek van de 27 lidstaten van de Europese Unie t.o.v. andere landen	1	2	3
(421)	3	De uitbreiding van de Europese Unie met andere landen in de komende jaren	1	2	3
(422)	4	Een gemeenschappelijk veiligheids- en defensiebeleid van de lidstaten van de Europese Unie	1	2	3

EB73.4 QA20 (items 1-3) + EB70.1 QA27 (item 4) TREND MODIFIED

QA2 0	Voor elk van de volgende landen of gebieden, zou u er voor of er tegen zijn dat ze in de toekomst deel zouden uitmaken van de Europese Unie?
----------	--

ROTATIE - 1 ENKEL ANTWOORD MOGELIJK

	(LEES ALLE ANTWOORDMOGELIJKHEDEN VOOR)	Voor	Tegen	Weet niet
--	--	------	-------	-----------

(423)	1	Bosnië-Herzegovina	1	2	3
(424)	2	Servië	1	2	3
(425)	3	Montenegro	1	2	3
(426)	4	Kosovo	1	2	3
(427)	5	De Voormalige Joegoslavische Republiek Macedonië	1	2	3
(428)	6	Kroatië	1	2	3
(429)	7	Albanië	1	2	3
(430)	8	Turkije	1	2	3
(431)	9	Oekraïne	1	2	3
(432)	10	Zwitserland	1	2	3
(433)	11	Noorwegen	1	2	3
(434)	12	IJsland	1	2	3

EB69.2 QA44

QA2 1	De voorbije jaren heeft de Europese integratie de nadruk gelegd op verschillende zaken. Op welke aspecten zouden de Europese instellingen volgens u de komende jaren de nadruk moeten leggen om de Europese Unie in de toekomst te versterken?
----------	--

(TOON SCHERM - LEES ALLE ANTWOORDMOGELIJKHEDEN VOOR - MAXIMUM 5 ANTWOORDEN MOGELIJK)

	(435-455)
De Interne markt	1,
Het cultureel beleid	2,
Buitenlands beleid	3,
Defensie	4,
Immigratiebeleid	5,
Onderwijsbeleid	6,
Milieubeleid	7,
Energiebeleid	8,
Regionaal ontwikkelingsbeleid	9,
Wetenschappelijk onderzoeksbeleid	10,
Gezondheidsbeleid	11,
Sociaal beleid	12,
De strijd tegen de criminaliteit	13,
De strijd tegen de klimaatverandering	14,
Transportbeleid	15,
Consumentenbescherming	16,
Fundamentele rechten van burgers van de Europese Unie	17,
Economisch en monetair beleid	18,
Andere (SPONTAAN)	19,
Geen van deze (SPONTAAN)	20,
Weet niet	21,

EB73.4 QA21 TREND MODIFIED

*FILT. STEL VRAAG QA22 EN QA23 ENKEL IN EU27- ANDEREN GA NAAR QA24

QA2
2 Kan u mij voor elk van de volgende domeinen zeggen of de beslissingen daarover, volgens u, genomen moeten worden door de (NATIONALITEIT) (federale) regering of dat de beslissingen over dat domein gezamenlijk genomen moeten worden binnen de Europese Unie als geheel?

(TOON SCHERM)

	(LEES ALLE ANTWOORDMOGELIJKHEDEN VOOR - 1 ENKEL ANTWOORD MOGELIJK) - ROTEREN	De (NATIONALITEIT) federale regering	Gezamenlijk binnen de Europese Unie	Weet niet
--	--	--------------------------------------	-------------------------------------	-----------

(456)	1	De strijd tegen de criminaliteit	1	2	3
(457)	2	De belastingen	1	2	3
(458)	3	De strijd tegen werkloosheid	1	2	3

(459)	4	De strijd tegen het terrorisme	1	2	3
(460)	5	Defensie en het buitenlands beleid	1	2	3
(461)	6	De immigratie	1	2	3
(462)	7	Het onderwijssysteem	1	2	3
(463)	8	De pensioenen	1	2	3
(464)	9	Milieubescherming	1	2	3

EB73.4 QA22

QA2 3	En voor elk van de volgende domeinen, moeten volgens u beslissingen genomen worden door de (NATIONALITEIT) (federale) regering of moeten de beslissingen over dat domein gezamenlijk genomen worden binnen de Europese Unie als geheel?
----------	---

(TOON SCHERM - 1 ENKEL ANTWOORD MOGELIJK)

	(LEES ALLE ANTWOORDMOGELIJKHEDEN VOOR) - ROTATIE	De (NATION ALITEIT) federale regering	Gezame nlijk binnen de Europese Unie	Weet niet
--	---	---	---	-----------

(465)	1	Gezondheid	1	2	3
(466)	2	Landbouw- en visserij	1	2	3
(467)	3	De bescherming van de consumenten	1	2	3
	4	Het wetenschappelijk en technologische onderzoek	1	2	3
(468)	5	De ondersteuning van regio's met economische moeilijkheden	1	2	3
(469)	6	Energie	1	2	3
(470)	7	Transport	1	2	3
(471)	8	De strijd tegen de inflatie	1	2	3
(472)	9	Economische groei	1	2	3
(473)	10	Overheidsschuld aanpakken	1	2	3
(474)	11	Hervorming en supervisie van de financiële sector	1	2	3
(475)					

EB73.4 QA23 TREND MODIFIED

STEL QA24a NIET IN CY(tcc) - CY(tcc) GA NAAR QA24b

QA2 4a	Gaat u eerder akkoord of eerder niet akkoord met de volgende uitspraken?
-----------	--

(TOON SCHERM 1 ENKEL ANTWOORD MOGELIJK)

	(LEES ALLE ANTWOORDMOGELIJKHEDEN VOOR)	Eerder akkoord	Eerder niet akkoord	Weet niet
--	--	----------------	---------------------	-----------

(476)	1	Ik begrijp de werking van de Europese Unie	1	2	3
	2	Er wordt goed rekening gehouden met de belangen van (ONS LAND) in de Europese Unie	1	2	3
(477)					
	3	Ik voel me veiliger omdat (ONS LAND) lid is van de Europese Unie	1	2	3
(478)					
(479)	4	Mijn stem telt in de Europese Unie	1	2	3
(480)	5	Mijn stem telt in (ONS LAND)	1	2	3
(481)	6	De stem van de EU telt mee in de wereld	1	2	3

EB73.4 QA25 (items 1-2) + EB71.3 QA12a (items 4-5) + EB69.2 QA15a (item 3) TREND MODIFIED

VRAAG QA24b ALLEEN IN CY(tcc) - ANDERE GA NAAR QA25

QA2 4b	
--------	--

--

--	--	--	--	--

(482)	1		1	2	3
(483)	2		1	2	3
(484)	3		1	2	3
(485)	4		1	2	3

EB73.4 QA25 (item 1) + EB71.3 QA12b (items 2-4) TREND MODIFIED

*FILT: STEL QA25 ENKEL IN EU27 - ANDERE GA NAAR QA26

--

QA2 5	Zou u zeggen dat u erg optimistisch, eerder optimistisch, eerder pessimistisch of erg pessimistisch bent over de toekomst van de Europese Unie?
-------	---

(1 ENKEL ANTWOORD MOGELIJK)

Zeer optimistisch	(486) 1
-------------------	------------

Eerder optimistisch	2
Eerder pessimistisch	3
Zeer pessimistisch	4
Weet niet	5

EB73.4 QA26

AAN ALLEN

QA2 6	Welke drie waarden uit de volgende lijst zijn voor u persoonlijk het belangrijkste?
----------	---

(TOON SCHERM - LEES EEN VOOR EEN VOOR - MAX 3 ANTWOORDEN MOGELIJK)

	(487-500)
De rechtsstaat	1,
Eerbied voor het menselijk leven	2,
Mensenrechten	3,
Individuele vrijheden	4,
Democratie	5,
Vrede	6,
Gelijkheid	7,
Solidariteit	8,
Verdraagzaamheid	9,
Godsdienst	10,
Persoonlijke ontplooiing	11,
Respect voor andere culturen	12,
Geen van deze (SPONTAAN)	13,
Weet niet	14,

EB72.4 QD7

QA2 7	Welke drie waarden uit de volgende lijst representeren de Europese Unie het best?
----------	---

(TOON SCHERM - LEES EEN VOOR EEN - MAX 3 ANTWOORDEN MOGELIJK)

	(501-514)
De rechtsstaat	1,
Eerbied voor het menselijk leven	2,
Mensenrechten	3,
Individuele vrijheden	4,
Democratie	5,

Vrede	6,
Gelijkheid	7,
Solidariteit	8,
Verdraagzaamheid	9,
Godsdienst	10,
Persoonlijke ontplooiing	11,
Respect voor andere culturen	12,
Geen van deze (SPONTAAN)	13,
Weet niet	14,

EB72.4 QD8

EUROPA 2020

Om uit de financiële en economische crisis te komen en de nieuwe mondiale uitdagingen aan te gaan, heeft de Europese Unie een strategie gedefinieerd, getiteld "Europa 2020". Europa 2020 heeft verschillende doelstellingen. Laten we deze nu bespreken.

VRAAG QB EN QC ALLEEN IN EU27 - ANDERE GA NAAR QD1

QB1 Als u denkt aan elk van de volgende doelstellingen die in 2020 in de Europese Unie moeten zijn bereikt, zou u zeggen dat deze te ambitieus, net voldoende of te bescheiden is?

(TOON SCHERM)

	(LEES ALLE ANTWOORDMOGELIJKHEDEN VOOR - 1 ENKEL ANTWOORD MOGELIJK)	Te ambitieu s	Net voldoend e	Te bescheid en	Weet het niet
(535)	1 Driekwart van de mannen en vrouwen tussen 20 en 64 jaar zou een baan moeten hebben	1	2	3	4
(536)	2 Het percentage fondsen dat in onderzoek en ontwikkeling wordt geïnvesteerd zou 3% van de rijkdom die ieder jaar in de EU wordt geproduceerd moeten bedragen	1	2	3	4
(537)	3 De uitstoot van broeikasgassen in de EU met ten minste 20% zijn verminderd in 2020 in vergelijking met 1990	1	2	3	4

(538)	4	Het percentage duurzame energie in de EU met 20% hebben vergroot in 2020	1	2	3	4
(539)	5	De energie-efficiëntie in de EU in 2020 met 20% hebben vergroot	1	2	3	4
(540)	6	Het percentage jongeren dat de school zonder diploma verlaat, moet onder 10% zakken	1	2	3	4
(541)	7	Ten minste 40% van de jongere generatie zou een graad of een diploma moeten hebben	1	2	3	4
(542)	8	Het aantal Europeanen dat onder de armoedegrens leeft, zou met een kwart moeten zijn verminderd in 2020	1	2	3	4

EB73.4 QC2 TREND MODIFIED

QB2 a	Als u denkt aan innovatie, wat zou volgens u de prioriteit voor de EU moeten zijn? Als eerste?
----------	--

(TOON SCHERM - LEES ALLE ANTWOORDMOGELIJKHEDEN VOOR - 1 ENKEL ANTWOORD MOGELIJK)

(543)

Onderzoek gaan richten op nieuwe uitdagingen, zoals klimaatverandering, efficiëntie van energie en hulpbronnen	1
Samenwerking tussen onderzoekers aanmoedigen	2
Meer financiële steun aan onderzoek geven.	3
Weet het niet	4

NEW

QB2 b	En welke nog?
----------	---------------

(TOON SCHERM - LEES EEN VOOR EEN VOOR - MEERDERE ANTWOORDEN MOGELIJK)

(544-
547)

Onderzoek gaan richten op nieuwe uitdagingen, zoals klimaatverandering, efficiëntie van energie en hulpbronnen	1,
Samenwerking tussen onderzoekers aanmoedigen	2,
Meer financiële steun aan onderzoek geven.	3,
Weet niet	4,

NEW

QB3 a Als u denkt aan jonge mensen, wat zou volgens u de prioriteit van de EU moeten zijn? Als eerste?

(TOON SCHERM - LEES ALLE ANTWOORDMOGELIJKHEDEN VOOR - 1 ENKEL ANTWOORD MOGELIJK)

(548)

Studenten aanmoedigen om in een ander EU-land te studeren	1
De algemene kwaliteit van alle opleidingsniveaus verbeteren	2
Meer jonge mensen aan een baan helpen	3
Weet niet	4

NEW

QB3 b En welke nog?

(TOON SCHERM - LEES EEN VOOR EEN VOOR - MEERDERE ANTWOORDEN MOGELIJK)

(549-552)

Studenten aanmoedigen om in een ander EU-land te studeren	1,
De algemene kwaliteit van alle opleidingsniveaus verbeteren	2,
Meer jonge mensen aan een baan helpen	3,
Weet niet	4,

NEW

QB4 a Als u denkt aan het internet, wat zou volgens u de prioriteit van de EU moeten zijn? Als eerste?

(TOON SCHERM - LEES ALLE ANTWOORDMOGELIJKHEDEN VOOR - 1 ENKEL ANTWOORD MOGELIJK)

(553)

Verdere internetdiensten voor de burgers ontwikkelen (bijv. E-overheid, online gezondheid)	1
Het consumentenvertrouwen in e-commerce vergroten (goederen en diensten online kopen)	2
Breedbandtoegang uitbreiden naar alle Europese burgers	3
Weet niet	4

NEW

QB4
b En welke nog?

(TOON SCHERM - LEES EEN VOOR EEN VOOR - MEERDERE ANTWOORDEN MOGELIJK)

(554-
557)

Verdere internetdiensten voor de burgers ontwikkelen (bijv. E-overheid, online gezondheid)
Het consumentenvertrouwen in e-commerce vergroten (goederen en diensten online kopen)
Breedbandtoegang uitbreiden naar alle Europese burgers
Weet niet

1,
2,
3,
4,

NEW

QB5
a Als u denkt aan energie, wat zou volgens u de prioriteit van de EU moeten zijn? Als eerste?

(TOON SCHERM - LEES ALLE ANTWOORDMOGELIJKHEDEN VOOR - 1 ENKEL ANTWOORD MOGELIJK)

(558)

De koolstofuitstoot (CO2) van de transportsector verlagen
Financiële ondersteuning aan kleine bedrijven en huishoudens geven om hun energieverbruik efficiënter te maken
Duurzame energiebronnen stimuleren
Weet niet

1
2
3
4

NEW

QB5
b En welke nog?

(TOON SCHERM - LEES EEN VOOR EEN VOOR - MEERDERE ANTWOORDEN MOGELIJK)

(559-
562)

De koolstofuitstoot (CO2) van de transportsector verlagen
Financiële ondersteuning aan kleine bedrijven en huishoudens geven om hun energieverbruik efficiënter te maken

1,
2,

Duurzame energiebronnen stimuleren	3,
Weet niet	4,

NEW

QB6 a	Als u denkt aan de industrie, wat zou volgens u de prioriteit van de EU moeten zijn? Als eerste?
----------	--

(TOON SCHERM - LEES ALLE ANTWOORDMOGELIJKHEDEN VOOR - 1 ENKEL ANTWOORD MOGELIJK)

(563)

De regels veranderen om het makkelijker te maken om een bedrijf op te richten en draaiende te houden, vooral kleine en middelgrote bedrijven	1
De sectoren in moeilijkheden herstructureren	2
Optimaal gebruik maken van de kansen van de groene economie (d.w.z. milieutechnologieën, recycling, duurzame energie)	3
Weet niet	4

NEW

QB6 b	En welke nog?
----------	---------------

(TOON SCHERM - LEES EEN VOOR EEN VOOR - MEERDERE ANTWOORDEN MOGELIJK)

(564-567)

De regels veranderen om het makkelijker te maken om een bedrijf op te richten en draaiende te houden, vooral kleine en middelgrote bedrijven	1,
De sectoren in moeilijkheden herstructureren	2,
Optimaal gebruik maken van de kansen van de groene economie (d.w.z. milieutechnologieën, recycling, duurzame energie)	3,
Weet niet	4,

NEW

QB7 a	Als u denkt aan banen en vaardigheden, wat zou volgens u de prioriteit van de EU moeten zijn? Als eerste?
----------	---

(TOON SCHERM - LEES ALLE ANTWOORDMOGELIJKHEDEN VOOR - 1 ENKEL ANTWOORD MOGELIJK)

(568)

Mensen helpen om zich aan te passen aan nieuwe werkomstandigheden en mogelijke carrièreverschuivingen	1
De rechten van mensen bewaken om in een ander EU-land te wonen en te werken	2
Opleiding en trainingsmogelijkheden stimuleren voor iedereen in de werkzame leeftijd ("levenslang leren")	3
Weet niet	4

NEW

QB7
b

En welke nog?

(TOON SCHERM - LEES AEN VOOR EEN VOOR - MEERDERE ANTWOORDEN MOGELIJK)

(569-
572)

Mensen helpen om zich aan te passen aan nieuwe werkomstandigheden en mogelijke carrièreverschuivingen	1,
De rechten van mensen bewaken om in een ander EU-land te wonen en te werken	2,
Opleiding en trainingsmogelijkheden stimuleren voor iedereen in de werkzame leeftijd ("levenslang leren")	3,
Weet niet	4,

NEW

QB8
a

Als u denkt aan armoede, wat zou volgens u de prioriteit van de EU moeten zijn? Als eerste?

(TOON SCHERM - LEES ALLE ANTWOORDMOGELIJKHEDEN VOOR - 1 ENKEL ANTWOORD MOGELIJK)

(573)

Innovatieve kansen voor opleiding, training en werk bieden aan de meest kwetsbare mensen	1
De duurzaamheid van sociale bescherming- en pensioensystemen en een betere toegang tot gezondheidszorgsystemen waarborgen	2
Strijden tegen discriminatie en de risicogroepen (zoals eenoudergezinnen, oudere vrouwen, minderheden, Roma, mensen met een handicap en dak- en thuislozen) helpen	3
Weet niet	4

NEW

QB8 En welke nog?
b

(TOON SCHERM - LEES EEN VOOR EEN VOOR - MEERDERE ANTWOORDEN MOGELIJK)

(574-577)

Innovatieve kansen voor opleiding, training en werk bieden aan de meest kwetsbare mensen
De duurzaamheid van sociale bescherming- en pensioensystemen en een betere toegang tot gezondheidszorgsystemen waarborgen
Strijden tegen discriminatie en de risicogroepen (zoals eenoudergezinnen, oudere vrouwen, minderheden, Roma, mensen met een handicap en dak- en thuislozen) helpen
Weet niet

1,
2,
3,
4,

NEW

QB9 U hebt gehoord over de prioriteiten van de EU. Denkt u dat de Europese Unie in de juiste richting of de verkeerde richting gaat om uit de crisis te komen en de nieuwe mondiale uitdagingen aan te gaan?

(LEES ALLE ANTWOORDMOGELIJKHEDEN VOOR – 1 ENKEL ANTWOORD MOGELIJK)

(578)

In de goede richting
In de verkeerde richting
Geen van beide (SPONTAAN)
Weet niet

1
2
3
4

NEW

DE EUROPEANEN EN DE CRISIS

VRAAG QC ALLEEN IN EU27 - ANDERE GA NAAR QD1

QC1 Sommige analisten zeggen dat de impact van de economische crisis op de arbeidsmarkt reeds piekt en dat de zaken stilletjesaan zullen verbeteren; anderen daarentegen zeggen dat het ergste nog moet komen. Welke van de twee stellingen benadert het meest uw mening?

(LEES ALLE ANTWOORDMOGELIJKHEDEN VOOR - 1 ENKEL ANTWOORD MOGELIJK)

(599)

De impact van de crisis heeft reeds zijn piek bereikt	1
Het ergste moet nog komen	2
Weet niet	3

EB73.4 QB1

QC2 Kan u mij zeggen welke van de volgende situaties het best de situatie van uw gezin beschrijft?

(TOON SCHERM - LEES ALLE ANTWOORDMOGELIJKHEDEN VOOR - 1 ENKEL ANTWOORD MOGELIJK)

(600)

Uw huidige situatie laat u niet toe plannen te maken voor de toekomst. U leeft van dag tot dag.	1
U weet wat u gedurende de volgende zes maanden zal doen	2
U heeft een langetermijnvisie betreffende hoe uw gezin zal zijn in de komende 1 à 2 jaar.	3
Andere	4
Weet niet	5

EB73.4 QB2

QC3 Welke van de volgende is volgens u het best in staat om effectief actie te ondernemen tegen de gevolgen van de financiële en economische crisis?

(TOON SCHERM - LEES ALLE ANTWOORDMOGELIJKHEDEN VOOR - 1 ENKEL ANTWOORD MOGELIJK)

(601)

De (NATIONALITEIT) overheid	1
De Europese Unie	2
De Verenigde Staten	3
De G20	4
Het Internationaal Monetair Fonds (IMF)	5
Andere (SPONTAAN)	6
Geen van deze (SPONTAAN)	7
Weet niet	8

EB73.4 QB3a TREND MODIFIED (SPLIT DELETED)

QC4 Kunt u mij zeggen of u helemaal akkoord, eerder akkoord, eerder niet akkoord of helemaal niet akkoord gaat met volgende stelling: De euro heeft globaal de gevolgen van de economische crisis afgezwakt.

(TOON SCHERM - LEES ALLE ANTWOORDMOGELIJKHEDEN VOOR - 1 ENKEL ANTWOORD MOGELIJK)

(602)

Helemaal akkoord	1
Eerder akkoord	2
Eerder niet akkoord	3
Helemaal niet akkoord	4
Weet niet	5

EB73.4 QB5 TREND MODIFIED

QC5 Welke drie initiatieven zouden de prestaties van de Europese economie het meest verbeteren?

(TOON SCHERM - LEES ALLE ANTWOORDMOGELIJKHEDEN VOOR - MAX. 3 ANTWOORDEN)

(603-615)

Het aantal arbeidsuren verhogen	1,
Onderwijs en beroepsvorming verbeteren	2,
Investeren in onderzoek en innovatie	3,
Maak het bedrijven makkelijker om toegang tot krediet te krijgen	4,
Maak het makkelijker om een bedrijf te beginnen	5,
Efficiënter energiegebruik	6,
Investeer in transport (autowegen, spoorwegen enz.)	7,
Investeer in milieuvriendelijke producten en diensten	8,
De pensioenleeftijd verhogen	9,
Verminder de overheidstekorten en -schuld	10,
Versterk de regulering van financiële markten	11,
Andere (SPONTAAN)	12,
Weet niet	13,

NEW (BASED ON EB73.4 QB6)

QC6 Kunt u mij voor ieder van de volgende stellingen vertellen of u het hier helemaal mee eens, eerder mee eens, eerder mee oneens of helemaal mee oneens bent.

(TOON SCHERM - LEES ALLE ANTWOORDMOGELIJKHEDEN VOOR - 1 ENKEL ANTWOORD MOGELIJK)

	(LEES ALLE ANTWOORDMOGELIJKHEDEN VOOR)	Helemaal akkoord	Eerder akkoord	Eerder niet akkoord	Helemaal niet akkoord	Weet niet
--	--	------------------	----------------	---------------------	-----------------------	-----------

(616)	1	Hervormingen die gunstig zijn voor toekomstige generaties moeten worden nagestreefd, zelfs als dat nu een aantal opofferingen inhoudt	1	2	3	4	5
(617)	2	(ONS LAND) heeft hervormingen nodig om de toekomst aan te kunnen	1	2	3	4	5
(618)	3	EU-Lidstaten zouden meer moeten samenwerken bij het nemen van maatregelen om de financiële en economische crisis te bestrijden	1	2	3	4	5
(619)	4	U bent bereid om uw levensstandaard nu omlaag te brengen om de levensstandaard van de volgende generaties veilig te stellen	1	2	3	4	5
(620)	5	Maatregelen om het begrotingstekort en de staatsschuld omlaag te brengen in (ONS LAND) mogen niet worden uitgesteld	1	2	3	4	5
(621)	6	Maatregelen om het begrotingstekort en de staatsschuld omlaag te brengen in (ONS LAND) hebben op dit moment geen prioriteit	1	2	3	4	5
(622)	7	De economische crisis betekent dat het noodzakelijk is om de begrotingstekorten te laten oplopen om banen te creëren	1	2	3	4	5

EB73.4 QB8 (items 1-6) + EB73.4 QB9 (item 7) TREND MODIFIED

QC7	Binnen de Europese instellingen liggen momenteel enkele maatregelen op tafel om de huidige financiële en economische crisis te bestrijden. Kunt u mij voor elke maatregel zeggen of u denkt dat de maatregel al dan niet doeltreffend is?
-----	---

(TOON SCHERM - 1 ENKEL ANTWOORD MOGELIJK)

	(LEES ALLE ANTWOORDMOGELIJKHE DEN VOOR - 1 ENKEL ANTWOORD MOGELIJK)	Ze er doeltref fe nd	Eer der doeltref fe nd	Niet ech t doeltref fe nd	Helemaal niet doeltref fe nd	Weet het niet
--	--	----------------------------------	------------------------------------	---------------------------------------	--	------------------

(623)	1	Een belangrijkere rol van de Europese Unie op gebied van de reglementering van financiële diensten	1	2	3	4	5
(624)	2	Een nauwkeuriger toezicht door de Europese Unie op de activiteiten van de grote financiële groepen\ de belangrijkste internationale financiële groepen	1	2	3	4	5
(625)	3	Een betere coördinatie van het economisch beleid tussen alle lidstaten van de Europese Unie	1	2	3	4	5
(626)	4	Een nauwkeuriger toezicht van de Europese Unie, telkens als er overheidsgeld wordt gebruikt om banken en financiële instellingen te redden	1	2	3	4	5
(627)	5	Een sterkere coördinatie van het economisch en financieel beleid tussen de landen van de eurozone	1	2	3	4	5

EB73.4 QB10 TREND MODIFIED

QC8	Als u denkt aan de hervorming van de mondiale financiële markten, vertelt u mij dan of u voor of tegen de volgende maatregelen bent die door de EU worden genomen.
-----	--

(TOON SCHERM)

	(LEES ALLE ANTWOORDMOGELIJKHE DEN VOOR - 1 ENKEL ANTWOORD MOGELIJK)	Helemaal voor	Eerder voor	Eerder tegen	Helemaal tegen	Weet het niet
--	--	------------------	----------------	-----------------	-------------------	------------------

(628)	1	Strengere regels voor belastingontduiking en belastingparadijzen	1	2	3	4	5
(629)	2	De introductie van een belasting op winst gemaakt door banken	1	2	3	4	5
(630)	3	De introductie van een belasting op financiële transacties	1	2	3	4	5
(631)	4	De regulering van salarissen in de financiële sector (d.w.z. handelaarsbonussen)	1	2	3	4	5
(632)	5	Een nauwkeuriger toezicht van zogenaamde "hedgefonds"	1	2	3	4	5
(633)	6	Vergroten van de transparantie van financiële markten	1	2	3	4	5

NEW

QC9	Wie heeft, volgens u, de beste positie om de mondiale financiële markt te reguleren en te hervormen?
-----	--

(TOON SCHERM - LEES ALLE ANTWOORDMOGELIJKHEDEN VOOR - 1 ENKEL ANTWOORD MOGELIJK)

	(634)
De (NATIONALITEIT) federale regering	1
De Europese Unie	2
De Verenigde Staten	3
De G20	4
Het Internationaal Monetair Fonds (IMF)	5
Andere (SPONTAAN)	6
Geen van deze (SPONTAAN)	7
Weet niet	8

NEW

QC1 0	Kunt u mij zeggen of u al dan niet akkoord gaat met volgende uitspraken over de rol van de Europese Unie in de economie?
----------	--

(TOON SCHERM)

	(LEES ALLE ANTWOORDMOGELIJKHE DEN VOOR - 1 ENKEL ANTWOORD MOGELIJK)	Helemaal akkoord	Eerder akkoord	Eerder niet akkoord	Helemaal niet akkoord	Weet niet
--	--	---------------------	-------------------	---------------------------	-----------------------------	-----------

(635)	1	De Europese Unie zou een belangrijkere rol moeten spelen in de ontwikkeling van nieuwe regels voor de wereldwijde financiële markten	1	2	3	4	5
(636)	2	De Europese Unie zou minder betrokken moeten zijn in de ontwikkeling van nieuwe regels voor de mondiale financiële markten	1	2	3	4	5
(637)	3	De Europese Unie heeft voldoende bevoegdheden en instrumenten om de economische belangen van Europa te verdedigen in de wereldeconomie	1	2	3	4	5

EB71.1 QA18 TREND MODIFIED

QC1 1	Sinds het begin van de economische crisis, zou u zeggen dat elk van de volgende spelers tot op heden effectief of niet effectief heeft gehandeld bij het bestrijden van de crisis?
----------	--

(TOON SCHERM)

	(LEES ALLE ANTWOORDMOGELIJKHE DEN VOOR - 1 ENKEL ANTWOORD MOGELIJK) - ROTAREN	Ja, erg effectief	Ja, eerder effectief	Nee, niet echt effectief	Nee, helemaal niet effectief	Weet niet
--	---	----------------------	----------------------------	--------------------------------	---------------------------------------	-----------

(638)	1	De Europese Unie	1	2	3	4	5
(639)	2	De (NATIONALITEIT) Federale regering	1	2	3	4	5
(640)	3	De Verenigde Staten	1	2	3	4	5

NEW

INFORMATIE OVER EUROPA EN POLITIEKE AANGELEGENHEDEN

AAN ALLEN

QD1	In het algemeen, in welke mate denkt u dat in (ONS LAND) mensen al dan niet goed geïnformeerd zijn over Europese aangelegenheden?
-----	---

(LEES ALLE ANTWOORDMOGELIJKHEDEN VOOR - 1 ENKEL ANTWOORD MOGELIJK)

(661)

Heel goed geïnformeerd	1
Eerder goed geïnformeerd	2
Niet zo goed geïnformeerd	3
Helemaal niet geïnformeerd	4
Weet niet	5

NEW (BASED ON EB68.1 QA19)

QD2	En in het algemeen, in welke mate denkt u dat u al dan niet goed geïnformeerd bent over Europese aangelegenheden?
-----	---

(LEES ALLE ANTWOORDMOGELIJKHEDEN VOOR - 1 ENKEL ANTWOORD MOGELIJK)

(662)

Heel goed geïnformeerd	1
Eerder goed geïnformeerd	2
Niet zo goed geïnformeerd	3
Helemaal niet geïnformeerd	4
Weet niet	5

NEW (BASED ON EB67.2 QA22b)

QD3	Kunt u me vertellen in welke mate u...?
-----	---

(TOON SCHERM - 1 ENKEL ANTWOORD MOGELIJK PER LIJN)

	(LEES ALLE ANTWOORDMOGELIJKHEDEN VOOR)	Elk e da g\	Tw ee of dri e kee r per we ek	On gev eer éé n kee r per we ek	Tw ee of dri e kee r per ma an d	Min der vaa k	No oit	Ik he b ge en toe ga ng tot dit me diu m (S P O N T A A N)	Weet niet
--	--	----------------------	---	--	--	------------------------	-----------	--	--------------

(663)	1	Televisie kijkt	1	2	3	4	5	6	7	8
(664)	2	Naar de radio luistert	1	2	3	4	5	6	7	8
(665)	3	De geschreven pers leest	1	2	3	4	5	6	7	8
(666)	4	Het internet gebruikt	1	2	3	4	5	6	7	8
(667)	5	Online sociale netwerken gebruikt	1	2	3	4	5	6	7	8

NEW

QD4 a	Waar haalt u het meeste van uw nieuws over Europese politieke aangelegenheden? Als eerste?
----------	--

(TOON SCHERM - LEES ALLE ANTWOORDMOGELIJKHEDEN VOOR - 1 ENKEL
ANTWOORD MOGELIJK)

	(668)
Televisie	1
De pers	2
De radio	3
Het internet	4
Andere (SPONTAAN)	5
U zoekt niet naar nieuws over Europese politieke aangelegenheden (SPONTAAN)	6
Weet niet	7

NEW

QD4	En welke nog?
-----	---------------

b

(TOON SCHERM - LEES ALLE ANTWOORDMOGELIJKHEDEN VOOR - MEERDERE ANTWOORDEN MOGELIJK)

(669-675)

Televisie	1,
De pers	2,
De radio	3,
Het internet	4,
Andere (SPONTAAN)	5,
U zoekt niet naar nieuws over Europese politieke aangelegenheden (SPONTAAN)	6,
Weet niet	7,

NEW

QD5 Wanneer u informatie zoekt over de Europese Unie, haar beleid en haar instellingen, welke van de volgende informatiebronnen gebruikt u dan?

(TOON SCHERM - LEES ALLE ANTWOORDMOGELIJKHEDEN VOOR - MEERDERE ANTWOORDEN MOGELIJK)

(676-687)

Het bijwonen van conferenties, debatten, vergaderingen	1,
Praat erover met gezinsleden, vrienden, collega's	2,
Dagbladen, kranten	3,
Andere bladen, magazines	4,
Televisie	5,
Radio	6,
Het internet	7,
Boeken, brochures, informatiefolders	8,
Telefoon (informatielijnen, Europe Direct, enz.)	9,
Andere (SPONTAAN)	10,
Zoekt nooit dergelijke inlichtingen, geen interesse (SPONTAAN)	11,
Weet niet	12,

EB67.2 QA25

QD6 Denkt u over het algemeen dat de (NATIONALITEIT) ... te veel, voldoende of te weinig spreken over de Europese Unie?

(1 ENKEL ANTWOORD MOGELIJK)

	(LEES ALLE ANTWOORDMOGELIJKHEDEN VOOR)	Te veel	Voldoend e	Te weinig	WEET NIET
--	--	---------	---------------	-----------	--------------

(688)	1	Televisie	1	2	3	4
(689)	2	Radio	1	2	3	4
(690)	3	Pers	1	2	3	4
(691)	4	Websites	1	2	3	4

EB68.1 QC1

QD7	En denkt u dat de (NATIONALITEIT) ... te positief, objectief of te negatief spreken over de Europese Unie?
-----	--

(1 ENKEL ANTWOORD MOGELIJK)

	(LEES ALLE ANTWOORDMOGELIJKHEDEN VOOR)	Te positief	Objectief	Te negatief	Weet niet
--	--	----------------	-----------	----------------	-----------

(692)	1	Televisie	1	2	3	4
(693)	2	Radio	1	2	3	4
(694)	3	Pers	1	2	3	4
(695)	4	Websites	1	2	3	4

EB68.1 QC2

QD8	Als u denkt aan online sociale netwerken (sociale-netwerkwebsites, videohostingwebsites en blogs), vertelt u mij dan of u helemaal akkoord, eerder akkoord, eerder niet akkoord of helemaal niet akkoord bent met elk van de volgende uitspraken.
-----	---

(TOON SCHERM)

	(LEES ALLE ANTWOORDMOGELIJKHE DEN VOOR - 1 ENKEL ANTWOORD MOGELIJK) - ROTAREN	Helemaal akkoord	Eerder akkoord	Eerder niet akkoord	Helemaal niet akkoord	Weet niet
--	---	---------------------	-------------------	---------------------------	-----------------------------	-----------

(696)	1	Online sociale netwerken zijn een moderne manier om op de hoogte te blijven van politieke aangelegenheden	1	2	3	4	5
-------	---	---	---	---	---	---	---

(697)	2	Informatie over politieke aangelegenheden van online sociale netwerken is niet te vertrouwen	1	2	3	4	5
(698)	3	Online sociale netwerken kunnen bij mensen interesse voor politieke aangelegenheden opwekken	1	2	3	4	5
(699)	4	Online sociale netwerken zijn een goede manier om je zeg over politieke aangelegenheden te kunnen doen	1	2	3	4	5

NEW

SOCIODEMOGRAFISCHE VRAGEN

GEEN VRAGEN D1 TOT D6

D1 Wanneer men het heeft over politiek, worden de termen "links" en "rechts" vaak gebruikt. We zouden graag weten waar u zich op deze schaal situeert.

(ENQ. TOON SCHERM - NIETS SUGGEREREN - INDIEN DE PERSOON AARZELT, DRING AAN)

(720-721)

1 Lin ks	2	3	4	5	6	7	8	9	10 Re cht s
1	2	3	4	5	6	7	8	9	10

Weigering (ENQ. NIET VOORLEZEN)

11

WN (ENQ. NIET VOORLEZEN)

12

EB74.1 D1

D7 Kan u me zeggen welk van de volgende omschrijvingen het best overeenkomt met uw huidige situatie?

(ENQ. TOON SCHERM - LEES ALLE ANTWOORDMOGELIJKHEDEN VOOR - 1 ENKEL ANTWOORD MOGELIJK)

(722-723)

Getrouwd of hertrouwd	
Zonder inwonende kinderen	1
Met de inwonende kinderen uit dat huwelijk	2
Met de inwonende kinderen uit een vorig huwelijk	3
Met de inwonende kinderen uit dat huwelijk en een vorig huwelijk	4
Alleenwonend met partner	
Zonder inwonende kinderen	5
Met de inwonende kinderen uit deze relatie	6
Met de inwonende kinderen uit een vorige relatie	7
Met de inwonende kinderen uit deze relatie en een vorige relatie	8
Alleenwonend zonder partner	
Zonder inwonende kinderen	9
Met inwonende kinderen	10
Gescheiden of gescheiden van tafel en bed	
Zonder inwonende kinderen	11
Met inwonende kinderen	12
Weduwnaar / weduwe	
Zonder inwonende kinderen	13
Met inwonende kinderen	14
Andere (ENQ: NIET VOORLEZEN)	15
Weigering (ENQ: NIET VOORLEZEN)	16

EB74.1 D7

D8 Hoe oud was u toen u uw voltijdse studies heeft beëindigd of stopgezet?

(ENQ. INDIEN DE RESPONDENT NOG STUDEERT, NOTEER DAN '00 - INDIEN DE RESPONDENT NIET HEEFT GESTUDEERD, NOTEER DAN 01 - INDIEN "WEIGERT", NOTEER "98" - INDIEN "WEET NIET" NOTEER "99")

(724-
725)

--	--

EB74.1 D8

GEEN VRAAG D9

D10 Geslacht van de respondent

(726)

Man	1
Vrouw	2

EB74.1 D10

D11	Hoe oud bent u? (727-728)		
	<table border="1" style="display: inline-table;"><tr><td style="width: 30px; height: 20px;"></td><td style="width: 30px; height: 20px;"></td></tr></table>		

EB74.1 D11

GEEN VRAGEN D12 TOT D14

*FILT: STEL VRAAG D15b INDIEN "GEEN HUIDIGE BEZOLDIGDE ACTIVITEIT" (CODES 1 TOT/MET 4) OP VRAAG D15a
--

D15a	Wat is uw huidig beroep?
-------------	--------------------------

D15b	Oefende u vroeger een bezoldigde beroepsactiviteit uit ? Wat was uw laatste bezoldigde activiteit?
-------------	--

	(729-730)	(731-732)
	D15a	D15b
	HUIDIG BEROEP	VORIG BEROEP
GEEN BEZOLDIGDE BEROEPSACTIVITEIT		
Doet de gewone boodschappen en huishoudelijke taken of zonder enige beroepsactiviteit	1	1
Student	2	2
Werkloos, tijdelijk zonder werk	3	3
Gepensioneerd of in langdurig ziekteverlof	4	4
ZELFSTANDIGE		
Actieve landbouwer	5	5
Visser	6	6
Vrij beroep (advocaat, arts, expert-boekhouder, accountant, architect, ...)	7	7
Handelaar of eigenaar van een winkel, ambachtsman of andere zelfstandige	8	8
Industrieel, (volledig of gedeeltelijk) eigenaar van een onderneming	9	9
LOONTREKKENDE		
Vrij beroep (arts, advocaat, boekhouder, architect,...) in loondienst (loontrekkend)	10	10
Hoger kader, bedrijfsleider (algemeen directeur, directeur, ...)	11	11
Middenkader	12	12
Bediende die hoofdzakelijk kantoorwerk verricht	13	13
Bediende die geen kantoorwerk verricht, maar met buitendienst, zoals verkoper, vertegenwoordiger, chauffeur, ...	14	14

Bediende die geen kantoorwerk verricht, maar met een dienstverlenende functie (ziekenhuis, restaurant, politie, brandweer, ...)	15	15
Meestergast	16	16
Geschoolde arbeider	17	17
Andere, niet geschoolde arbeider, huispersoneel	18	18
OEFENDE NOOIT EEN BEZOLDIGDE BEROEPSACTIVITEIT UIT	19	19

EB74.1 D15a D15b

GEEN VRAGEN D16 TOT D24

D25 Hou zou u uw woonplaats beschrijven, als ...?

(ENQ. LEES ALLE ANTWOORDMOGELIJKHEDEN VOOR)

	(733)
Een plattelandsgemeente	1
Een kleine of middelgrote stad	2
Een grote stad	3
WN (ENQ. NIET VOORLEZEN)	4

EB74.1 D25

GEEN VRAGEN D26 TOT D39

D40a Kan u mij zeggen hoeveel personen van 15 jaar of ouder in uw gezin wonen, uzelf inbegrepen?

(ENQ. NOTEER HET JUISTE AANTAL)

(734-
735)

--	--

EB74.1 D40a

D40b Kan u mij zeggen hoeveel kinderen van minder dan 10 jaar er in uw gezin wonen?

(ENQ. NOTEER HET JUISTE AANTAL)

(736-
737)

--	--

EB74.1 D40b

D40c Kan u mij zeggen hoeveel kinderen van 10 tot 14 jaar er in uw huishouden wonen?

(ENQ. NOTEER HET JUISTE AANTAL)

(738-739)

--	--

EB74.1 D40c

GEEN VRAGEN D41 EN D42

D43a Is er telefoon via een vaste lijn beschikbaar in het huishouden?

D43b Beschikt u persoonlijk over een mobiele telefoon, GSM?

	(740)	(741)
	D43a	D43b
	Vast	Mobiel, GSM
Ja	1	1
Nee	2	2

EB74.1 D43a D43b

GEEN VRAGEN D46 TOT D59

D60 In de voorbije twaalf maanden, zou u zeggen dat u moeilijkheden hebt gehad om uw facturen op het einde van de maand te betalen... ?

(ENQ. TOON SCHERM - LEES ALLE ANTWOORDMOGELIJKHEDEN VOOR - 1 ENKEL ANTWOORD MOGELIJK)

	(742)
Meestal	1
Af en toe	2
Bijna nooit / Nooit	3
Weigering (ENQ. NIET VOORLEZEN)	4

EB74.1 D60

D61 Op de volgende schaal komt '1' overeen met de laagste trap in de maatschappij en '10' met de hoogste. Kunt u mij vertellen op welke trap u staat?

(ENQ. TOON SCHERM - 1 ENKEL ANTWOORD MOGELIJK)

	(743-744)
1 De laagste trap in de maatschappij	1
2	2
3	3
4	4

5	5
6	6
7	7
8	8
9	9
10 De hoogte trap in de maatschapij	10
Weigering (ENQ. NIET VOORLEZEN)	11

EB74.1 D61

D62 Kunt u mij zeggen of ... ?

(ENQ. TOON SCHERM)

	(ENQ. LEES ALLE ANTWOORDMOGELIJKHEDEN VOOR - 1 ENKEL ANTWOORD MOGELIJK)	Elk e da g of bijn a elk e da g	Tw ee of dri e kee r per we ek	On gev eer éé n kee r per we ek	Tw ee of dri e kee r per ma an d	Min der vaa k	No oit	Geen intern et toe gang (ENQ : NIET VOO RLE ZEN)
--	---	---	---	--	--	------------------------	-----------	---

(745)	1	U thuis internet gebruikt, bij u in huis	1	2	3	4	5	6	7
(746)	2	U internet gebruikt op uw werkplek	1	2	3	4	5	6	7
(747)	3	U internet elders gebruikt (school, universiteit, internetcafés enz.)	1	2	3	4	5	6	7

EB74.1 D62