

EUROBAROMETRE 74

L'OPINION PUBLIQUE DANS L'UNION EUROPEENNE

AUTOMNE 2010

RAPPORT NATIONAL

BELGIQUE

Sondage commandé et coordonné par la Direction générale Communication

Ce rapport a été réalisé pour la Représentation de la Commission européenne en Belgique.

Le présent document ne représente pas le point de vue de la Commission européenne.
Les interprétations et les opinions qu'il contient n'engagent que les auteurs.

TABLE DES MATIERES

INTRODUCTION

I. CLIMAT DE L'OPINION PUBLIQUE BELGE

1. Bilan personnel

- 1.1. Vie en général
- 1.2. Situation professionnelle et finances du ménage
- 1.3. Principales difficultés au niveau personnel

2. Analyse du contexte socio-économique

- 2.1. Problèmes majeurs auxquels doit faire face la Belgique
- 2.2. Marché de l'emploi et économie
- 2.3. Confiance dans les institutions politiques nationales et partage des compétences

3. Les Belges et l'Union européenne

- 3.1. Image de l'Union européenne
- 3.2. Connaissance de l'Union européenne et de ses institutions
- 3.3. Confiance dans les institutions politiques européennes

II. LES BELGES ET LA SORTIE DE LA CRISE

1. La situation de l'économie européenne et mondiale

2. La sortie de la crise économique et financière

- 2.1. La crise et le marché de l'emploi
- 2.2. Le rôle des différents acteurs pour faire face à la crise
- 2.3. Les mesures destinées à combattre la crise
- 2.4. L'euro

3. La régulation des marchés financiers mondiaux

III. QUEL AVENIR POUR L'EUROPE ?

1. Evolution générale de la construction européenne

2. Les opinions des Belges quant aux objectifs Europe 2020

CONCLUSION

ANNEXES

1. Spécifications techniques

2. Questionnaire

INTRODUCTION

C'est entre le 11 novembre et le 1er décembre 2010 que la vague automnale de l'Eurobaromètre Standard 74 a été réalisée en Belgique. A ce moment, les premiers signes de la reprise économique sont visibles : la croissance de l'UE27 est légèrement supérieure à celle enregistrée au trimestre précédent (+0,4). Si certains pays semblent petit à petit sortir de la crise économique, d'autres rencontrent de véritables difficultés, en particulier l'Irlande qui doit faire face au moment de l'enquête à une sérieuse crise financière. Le 21 novembre, le gouvernement irlandais demande l'aide du Fonds monétaire international et de l'Union européenne. L'actualité politique européenne mais aussi nationale est marquée par la fin de la Présidence belge du Conseil de l'Union européenne. Au niveau national, la situation politique est toujours tendue puisqu'aucun accord gouvernemental n'a jusqu'alors

été trouvé ; les Belges devant se satisfaire d'un gouvernement en affaires courantes depuis l'été. A l'heure de l'enquête, si l'impasse politique est réelle, la Belgique connaît cependant une certaine stabilité économique.

Comme cela est le cas lors de chaque vague de l'Eurobaromètre Standard, les citoyens ont tout d'abord été invités à s'exprimer quant à leur situation personnelle, puis en ce qui concerne la situation socio-économique dans leur pays et à l'échelle européenne. Ils ont fait part de leurs attentes à moyen terme, au niveau personnel, mais aussi à l'égard de la situation de leur pays et de l'Union. Ils ont ensuite dit comment ils perçoivent l'Union européenne. Dans un contexte marqué par les effets de la crise financière et économique et de la mondialisation des échanges, une part importante de l'enquête porte sur ces questions amenant tour à tour les répondants belges à considérer ces deux questions et à évaluer les mesures prises. Au terme de l'enquête, après avoir dressé un rapide bilan de l'évolution de la construction européenne, les personnes interrogées ont défini les priorités qu'ils souhaiteraient voir les institutions européennes adopter à l'avenir et se sont prononcés en particulier sur les objectifs de la stratégie *Europe 2020* ainsi que sur l'éventualité d'un nouvel élargissement.

Les diverses opinions recueillies en Belgique auprès de 1003 personnes sont exposées de manière comparée dans le rapport qui suit. Ce faisant, des références sont faites aux résultats obtenus à l'échelle européenne ainsi qu'à ceux enregistrés précédemment en Belgique, notamment lors de la vague 73 (printemps 2010) afin de mesurer d'éventuelles évolutions. Les principales tendances émergeant lors de l'analyse des opinions sont consignées dans la conclusion du rapport qui fait office de résumé. Une présentation par slides est également disponible dans un document séparé. En annexes du rapport, les spécifications techniques relatives à l'enquête ainsi qu'un exemplaire du questionnaire utilisé sont mis à la disposition du lecteur.

I. CLIMAT DE L'OPINION PUBLIQUE BELGE

1. Bilan personnel

1.1. Vie en général

A l'automne 2010, **89% des citoyens belges sondés se déclarent satisfaits de la vie qu'ils mènent plaçant ainsi la Belgique en neuvième position parmi les taux les plus élevés (UE 27 : 78%)¹**. La plupart des habitants (59%) ne s'attendent pas à ce que leur situation personnelle change au cours de l'année à venir². Si ce pourcentage est stable, la part des sondés qui pensent que leur vie s'améliorera au cours des douze prochains mois est quant à elle en augmentation passant de 26% au printemps 2010 à 29% dans le présent sondage (UE27 : 26%). 11% (UE27: 15%) s'attendent à une détérioration de cette situation.

1.2. Situation professionnelle et finances du ménage

Sur le plan professionnel personnel, **67 % des personnes interrogées en Belgique (UE27: 55 %) jugent positivement leur situation professionnelle³**. Dans une situation où 65% des Belges ne s'attendent à aucune évolution de leur situation professionnelle au cours de l'année à venir (UE27 : 60%), les optimistes (18%) restent par ailleurs largement plus nombreux que les pessimistes quant à leur avenir professionnel (6%)⁴. **Les Belges dressent également un bilan positif lorsqu'il est question des finances de leur ménage** : selon 79% d'entre eux celles-ci sont « bonnes »⁵ alors qu'au niveau de l'Union européenne si une majorité de répondants font également cette observation, ils le font de façon moins appuyée (64%). Lorsqu'ils se projettent dans un avenir proche, deux tiers

¹ QA1 D'une façon générale, êtes-vous très satisfait(e), plutôt satisfait(e), plutôt pas satisfait(e) ou pas du tout satisfait(e) de la vie que vous menez ?

² QA5a.1 Quelles sont vos attentes pour les douze prochains mois : les douze prochains mois seront-ils meilleurs, moins bons ou sans changement, en ce qui concerne ... ? Votre vie en général.

³ QA4a.4 Comment jugez-vous la situation actuelle de chacun des domaines suivants ? Votre situation professionnelle.

⁴ QA5a.5 Quelles sont vos attentes pour les douze prochains mois : les douze prochains mois seront-ils meilleurs, moins bons ou sans changement, en ce qui concerne ... ? Votre situation professionnelle.

⁵ QA4a.5 Comment jugez-vous la situation actuelle de chacun des domaines suivants ? La situation financière de votre ménage.

des Belges (67%) supposent que la situation financière de leur ménage n'évoluera pas (UE27 : 58%)⁶. A l'automne 2010, **moins de Belges (11% contre 14% au printemps 2010) craignent que la situation financière de leur ménage ne se détériore** au cours des douze prochains mois.

1.3. Principales difficultés au niveau personnel

Invités à pointer les deux problèmes les plus importants qui se posent à eux au niveau personnel⁷, les répondants belges placent **au premier rang la hausse des prix (36%, UE27 : 38%), suivie loin derrière par le problème des retraites et pensions (20%, UE27 : 16%) et les inquiétudes liées à la situation économique et l'insécurité (18%, UE27 : respectivement 25% et 7%)**. Depuis l'Eurobaromètre du printemps 2010, **le problème de la hausse des prix connaît un net recul (-7 points)** au niveau belge alors qu'il reste parfaitement stable au niveau européen. Au niveau personnel, les inquiétudes de Belges à l'égard du chômage (16%) restent relativement faibles tant par rapport à la moyenne européenne (20%) qu'aux autres préoccupations précitées.

2. Analyse du contexte socio-économique

2.1. Problèmes majeurs auxquels doit faire face la Belgique

En vue d'analyser l'évaluation du contexte socio-économique national, il a également été demandé aux répondants de citer les deux problèmes les plus importants auxquels doit faire face la Belgique actuellement⁸. Dans l'ordre, les répondants belges classent aux cinq premières places: le chômage, la situation économique, l'immigration, les retraites et les pensions et l'inflation et l'insécurité. **Le problème sur lequel se focalise le plus l'opinion publique belge est le chômage (41%, UE27 : 46%) même si celui-ci perd en importance depuis le printemps 2010 (-4 points, UE27 : -2 points)**. A la deuxième place se trouvent les inquiétudes liées à la situation économique. Si les répondants belges ne se distinguent pas sur ce point de leurs homologues européens (36 % dans les deux cas), ils se singularisent quant aux deux autres questions qui préoccupent les citoyens belges. **Le problème de l'immigration, qui gagne 9 points depuis le printemps 2010**, se place en troisième place (27%) alors qu'il ne figure qu'en sixième ordre d'importance au niveau européen (12%). Si l'immigration semble particulièrement préoccuper les citoyens belges, **la question des retraites et des pensions est également désignée par les répondants belges (24%) comme l'un des problèmes majeurs auxquels doit faire face leur pays** (UE27 : 11%). L'importance de cette question avait déjà pu être soulignée au niveau personnel et semble bien distinguer les répondants belges de la moyenne européenne.

2.2. Marché de l'emploi et économie

A l'image des autres européens (UE27 : 79%), la très grande majorité des répondants belges (71%) évaluent négativement la situation de l'emploi dans leur pays⁹. Néanmoins, les citoyens belges restent largement plus optimistes que leurs homologues européens puisqu'un tiers des sondés (29%) **évaluent la situation de l'emploi en Belgique comme « bonne » (UE27 : 19%), cet optimisme se renforçant même depuis le printemps 2010 (+6 points, UE27 : + 4 points)**. A l'automne 2010, comme la grande majorité des autres citoyens européens (70%), les Belges constatent que la situation de leur économie est mauvaise (68%)¹⁰. Là aussi cependant **l'opinion plus favorable se renforce puisque 32% des Belges jugent positivement la situation économique belge (+7 points, UE27 : 28%)**. Dans un avenir proche, la majorité des Belges supposent que la situation de l'emploi (44%)¹¹ et l'économie (46%)¹² de leur pays ne changera pas. Les inquiétudes quant au futur

⁶ QA5a.3 Quelles sont vos attentes pour les douze prochains mois : les douze prochains mois seront-ils meilleurs, moins bons ou sans changement, en ce qui concerne ... ? La situation financière de votre ménage.

⁷ QA7a.1 Et personnellement, quels sont les deux problèmes les plus importants auxquels vous faites face actuellement ? (MAX. 2 REPONSES)

⁸ QA6a.1 A votre avis, quels sont les deux problèmes les plus importants auxquels doit faire face (NOTRE PAYS) actuellement ? (MAX. 2 REPONSES)

⁹ QA4a.6 Comment jugez-vous la situation actuelle de chacun des domaines suivants ? La situation de l'emploi en (NOTRE PAYS).

¹⁰ QA4a.1 Comment jugez-vous la situation actuelle de chacun des domaines suivants ? La situation de l'économie (NATIONALITE).

¹¹ QA5a.4 Quelles sont vos attentes pour les douze prochains mois : les douze prochains mois seront-ils meilleurs, moins bons ou sans changement, en ce qui concerne ... ? La situation de l'emploi en (NOTRE PAYS).

de cette situation connaissent par ailleurs un déclin net puisque **les répondants envisageant une dégradation reculent de 38% au printemps 2010 à 28% à l'automne 2010 pour la situation économique nationale et de 44% à 32% en ce qui concerne la situation sur le marché de l'emploi.**

2.3. Confiance dans les institutions politiques nationales

Au cours des six derniers mois, la confiance des Belges vis-à-vis de leurs institutions politiques nationales, si elle reste relativement faible, s'est renforcée puisque respectivement 29% et 36% des sondés déclarent faire plutôt confiance à leur gouvernement national¹³ (+7 points, UE27 : 28%)) et au Parlement¹⁴ (+8 points, UE27 : 31%). Ce regain de confiance est d'autant plus remarquable que la situation politique interne reste sous le joug d'un accord de gouvernement qui tarde à voir le jour ; le gouvernement belge étant pour rappel en affaires courantes depuis l'été 2010.

3. Les Belges et l'Union européenne

3.1. Image de l'Union européenne

En général, **l'Union européenne évoque une image positive au sein de la population belge (46%, UE27 : 38%)**¹⁵. Néanmoins, depuis la vague d'enquête précédente, la perception de l'Union européenne a évolué de manière sensiblement négative (-3 points). Cependant, cette baisse s'est faite au profit de la catégorie d'évaluation neutre qui comprend 39 % des sondés belges (+4 points, UE27 40%, +3 points) et non pas vers la catégorie de citoyens belges qui perçoivent l'Union européenne négativement. **Interrogés quant aux problèmes les plus importants auxquels selon eux doit faire face l'Union européenne**¹⁶, **les Belges citent principalement la situation économique (45%, UE27 : 46%), le chômage (25%, UE27 : 27%) et l'immigration (23%, UE27 : 14%)** ; les répondants belges soulignant ici encore leurs inquiétudes quant à ce dernier problème.

3.2. Connaissance de l'Union européenne et de ses institutions

Lorsqu'on les interroge, afin de tester leurs connaissances quant à la structure et au fonctionnement de l'Union européenne, **les sondés belges fournissent un taux plus élevé de bonnes réponses comparativement à celui obtenu par la moyenne des répondants européens (73%, UE27 : 63%)**. Ainsi 74% d'entre eux indiquent que l'Union européenne est actuellement composée de vingt-sept Etats membres¹⁷ (UE27 : 63%), 65% affirment que les députés européens sont directement élus par les citoyens de l'Union¹⁸ (UE27 : 57%) et enfin 80 % savent que la Suisse ne fait pas partie de l'Union européenne¹⁹ (UE27 : 69%). Au cours des six derniers mois, les connaissances des Belges se sont renforcées quelque soit l'item considéré, conséquence probable de la Présidence belge du Conseil de l'Union européenne. **Les Belges se déclarent également plus familiers avec les principales institutions européennes** : le Parlement européen²⁰ (94%, UE27: 91%), la Commission européenne²¹ (91%, UE27: 83%), le Conseil de l'Union européenne²² (71%, UE27: 68%) et la Banque centrale européenne²³ (79%, UE27: 79%). Depuis la dernière vague d'enquête, **le Conseil de l'Union**

¹² QA5a.2 Quelles sont vos attentes pour les douze prochains mois : les douze prochains mois seront-ils meilleurs, moins bons ou sans changement, en ce qui concerne ... ? La situation économique en (NOTRE PAYS).

¹³ QA12b.4 Et pour chacune des institutions suivantes, pourriez-vous me dire si vous avez plutôt confiance ou plutôt pas confiance en elle. Le Gouvernement (NATIONALITE)

¹⁴ QA12b.5 Et pour chacune des institutions suivantes, pourriez-vous me dire si vous avez plutôt confiance ou plutôt pas confiance en elle. Le (PARLEMENT NATIONALITE)

¹⁵ QA13 En général, l'image que vous avez de l'Union européenne est-elle très positive, assez positive, neutre, assez négative ou très négative ?

¹⁶ QA8 A votre avis, quels sont les deux problèmes les plus importants auxquels doit faire face l'Union européenne actuellement ? (MAX. 2 REPONSES)

¹⁷ QA18.1 Pour chacune des affirmations suivantes sur l'Union européenne, pourriez-vous me dire si elle vous semble vraie ou fausse. L'UE est actuellement composée de 27 Etats membres.

¹⁸ QA18.2 Pour chacune des affirmations suivantes sur l'Union européenne, pourriez-vous me dire si elle vous semble vraie ou fausse. Les membres du Parlement européen sont élus directement par les citoyens de chaque Etat membre

¹⁹ QA18.3 Pour chacune des affirmations suivantes sur l'Union européenne, pourriez-vous me dire si elle vous semble vraie ou fausse. La Suisse appartient à l'UE

²⁰ QA16.1 Avez-vous déjà entendu parler ... ? Du Parlement européen.

²¹ QA16.2 Avez-vous déjà entendu parler ... ? De la Commission européenne.

²² QA16.3 Avez-vous déjà entendu parler ... ? Du Conseil de l'Union européenne.

²³ QA16.4 Avez-vous déjà entendu parler ... ? De la Banque centrale européenne.

européenne a gagné en notoriété aussi bien en Belgique qu'au niveau européen (+5 points dans les deux cas).

3.3. Confiance dans les institutions politiques européennes

Sans surprise, **les Belges déclarent davantage avoir confiance en l'Union européenne (59%)²⁴ qu'en leurs institutions politiques nationales**, à savoir pour rappel le Parlement (36%) et le Gouvernement (29%). Au cours des six derniers mois, la confiance des Belges vis-à-vis de l'Union européenne est restée relativement stable (+2 points) mais de manière générale les répondants belges témoignent une plus grande confiance à l'Union européenne et ses institutions que la moyenne des citoyens de l'Union européenne (43%).

II. LES BELGES ET LA SORTIE DE LA CRISE

1. La situation de l'économie européenne et mondiale

Sondés à l'automne 2010, la majorité des Belges (67%, UE27 : 64%) évaluent encore très négativement la situation de l'économie européenne²⁵. Néanmoins, **au cours des six derniers mois, le nombre d'optimistes a augmenté de manière significative passant de 23% à 31% parmi les répondants belges** (UE27 : respectivement 22% et 26%). Au même moment, 74% des Belges interrogés (UE27 : 67%) portent le même regard critique sur la situation de l'économie dans le monde qui serait elle aussi « mauvaise »²⁶. Cet arrêt dans la vague de pessimisme enregistrée antérieurement est également perceptible lorsqu'on interroge les Belges quant à leur évaluation de la situation économique européenne au cours des douze prochains mois²⁷. **Si au printemps 2010, 41% (UE27 : 32%) des personnes interrogées s'attendaient à une détérioration de la situation économique européenne, ils ne sont plus que 29% (UE27 : 27%) six mois plus tard** ; la majorité (49%, + 13 points, UE27 : 40%, +5 points) estimant qu'il n'y aura pas de changement. De même, les attentes des Belges concernant la situation économique dans le monde sont partagées²⁸ : 35% (UE27 : 26%) disent que les douze prochains mois seront moins bons, 19% (UE27 : 22%) qu'ils seront meilleurs et 44% (UE27 : 40%) qu'ils seront sans changement.

2. La sortie de la crise économique et financière

2.1. La crise et le marché de l'emploi

A l'automne 2010, une part encore conséquente des Belges interrogés (46%, UE27 : 48%) pensent que « le pire reste à venir » lorsqu'ils considèrent l'impact de la crise économique sur le marché de l'emploi. Néanmoins, **ce sentiment est en très net déclin depuis le printemps 2010** au sein de la population belge (-15 points, UE27 : -7 points). Au cours de la même période, **l'opinion opposée – à savoir que l'impact de la crise a atteint son apogée – enregistre une très forte progression au niveau belge devenant ainsi la position majoritaire (51%, + 15 points, UE27 : 42%, + 5 points).**

²⁴ QA12b.6 Et pour chacune des institutions suivantes, pourriez-vous me dire si vous avez plutôt confiance ou plutôt pas confiance en elle. L'Union européenne.

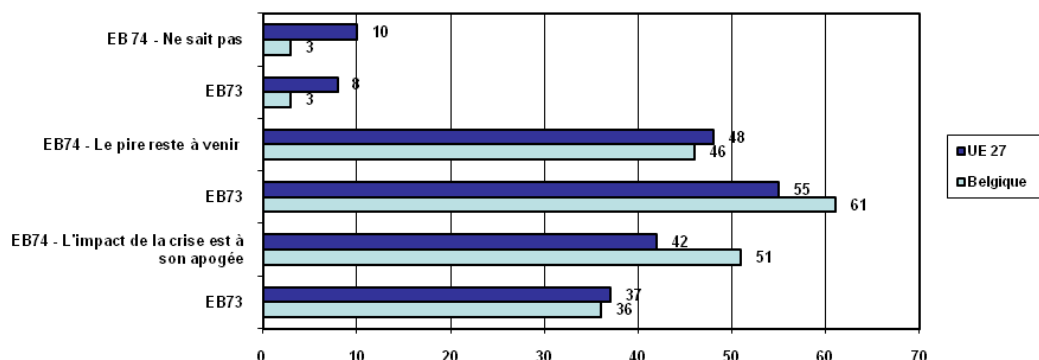
²⁵ QA4a.2 Comment jugez-vous la situation actuelle de chacun des domaines suivants ? La situation de l'économie européenne

²⁶ QA4a.3 Comment jugez-vous la situation actuelle de chacun des domaines suivants ? La situation de l'économie dans le monde.

²⁷ QA5a.6 Quelles sont vos attentes pour les douze prochains mois : les douze prochains mois seront-ils meilleurs, moins bons ou sans changement, en ce qui concerne ... ? La situation économique dans l'UE.

²⁸ QA5a.7 Quelles sont vos attentes pour les douze prochains mois : les douze prochains mois seront-ils meilleurs, moins bons ou sans changement, en ce qui concerne ... ? La situation de l'économie dans le monde.

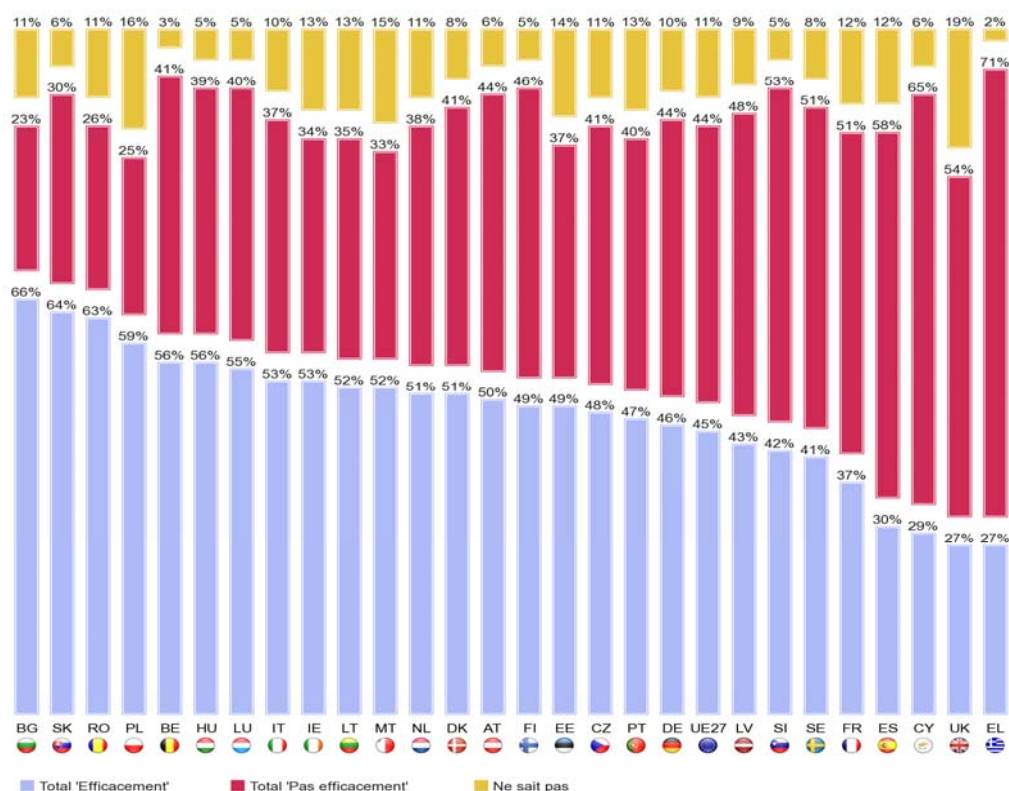
QC1 Certains analystes disent que l'impact de la crise économique sur le marché de l'emploi en est déjà à son apogée et que les choses vont tout doucement s'améliorer. D'autres, au contraire, disent que le pire reste à venir. Laquelle de ces deux opinions se rapproche le plus de la vôtre ?



2.2. Le rôle des différents acteurs pour faire face à la crise

Interrogés quant savoir quels sont les acteurs les plus à même de lutter contre les conséquences négatives de la crise financière et économique²⁹, **les Belges tendent à penser que ce sont l'Union européenne (32%, UE27 : 23%) et le G20 (23%, UE27 : 16%) qui sont les plus susceptibles d'agir efficacement.** Par comparaison avec la moyenne européenne, les citoyens belges apparaissent donc plus disposés à faire appel à l'Union européenne (+9 points) et au G20 (+7 points) alors qu'ils placent inversement moins d'attente dans l'efficacité de leur gouvernement national (12%, UE27 : 20%).

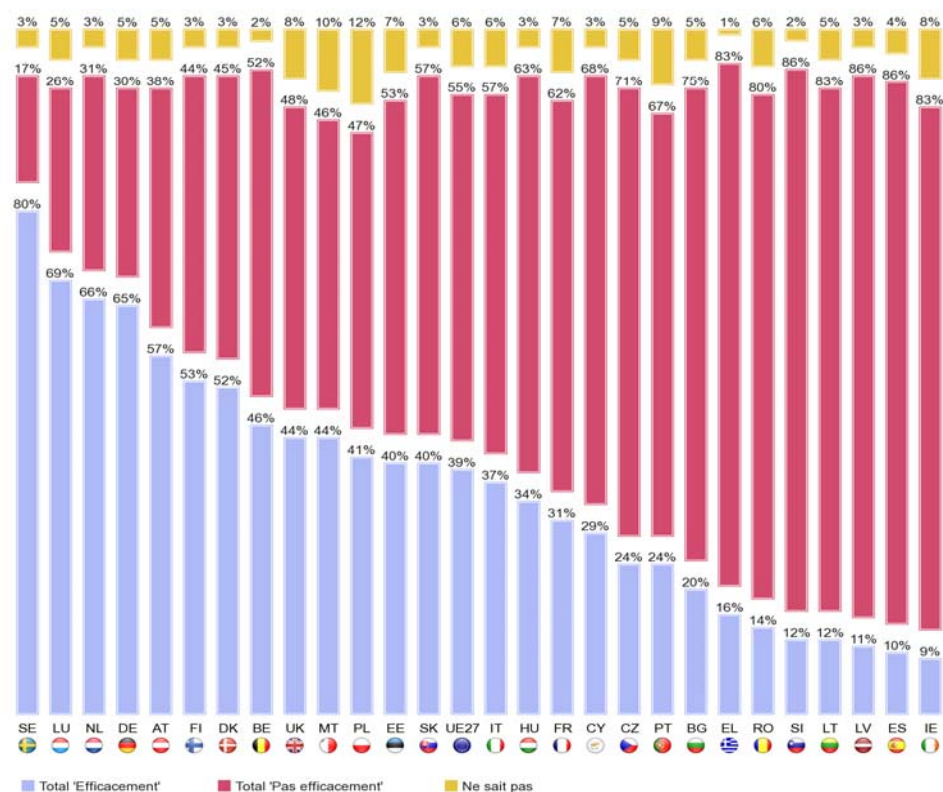
QC11.1. Depuis le début de la crise économique, diriez-vous que jusqu'à maintenant, chacun des acteurs suivants a agi de manière efficace ou pas efficace pour combattre la crise ?
L'Union européenne



²⁹ QC3 D'après vous, parmi les suivants, qui peut agir le plus efficacement face aux conséquences de la crise financière et économique ? (ROTATION) Le Gouvernement (NATIONALITE), l'Union européenne, les Etats-Unis, le G20, le Fonds Monétaire International (FMI), autre (spontané), aucun (spontané), ne sait pas.

Lorsqu'on leur demande d'évaluer concrètement l'action de l'Union européenne pour combattre la crise économique depuis le début de celle-ci, 56% des Belges la qualifient d'efficace (UE27 : 45%) alors que ce pourcentage tombe à 46% pour le gouvernement national (UE27 : 55%) et 43% pour les Etats-Unis (UE27 : 35%). Il est intéressant de noter qu'alors que la Belgique connaît une situation politique interne tendue et que son gouvernement est déjà en affaires courantes depuis quelques mois au moment de ce sondage, l'opinion publique belge se trouve néanmoins parmi les plus positives en ce qui concerne l'évaluation de son gouvernement à agir de manière efficace pour combattre la crise économique.





























QC11.2. Depuis le début de la crise économique, diriez-vous que jusqu'à maintenant, chacun des acteurs suivants a agi de manière efficace ou pas efficace pour combattre la crise ?
Le Gouvernement (NATIONALITE)



2.3. Les mesures destinées à combattre la crise

Alors que diverses mesures destinées à combattre la crise économique et financière sont proposées aux personnes interrogées³⁰, les Belges indiquent leur préférence pour certaines d'entre elles qu'ils considèrent plus efficaces en particulier : **une plus forte coordination des politiques économiques entre tous les Etats membres de l'Union européenne (87%) et des politiques économiques et financières entre les pays de la zone euro (87%)**. Dans ces deux cas, les répondants belges se placent parmi les plus fervents défenseurs d'une coordination entre pays européens pour pallier les effets négatifs de la crise économique et financière.

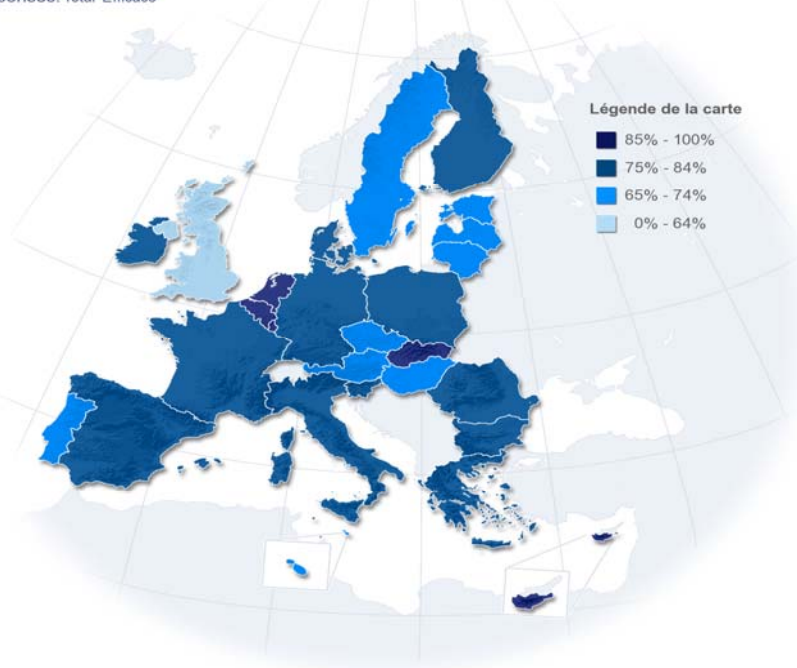
³⁰ QC7. Certaines mesures destinées à combattre la crise financière et économique présente sont actuellement en discussion au sein des institutions européennes. Pour chacune de ces mesures, dites-moi si vous pensez que ce serait une mesure efficace ou pas efficace. 1. Un rôle plus important de l'UE dans la régulation des services financiers. 2. Une supervision de plus près par l'UE des activités des grands groupes financiers\ des groupes financiers internationaux les plus importants. 3. Une plus forte coordination des politiques économiques entre tous les Etats membres de l'UE. 4. Une supervision de plus près par l'UE à chaque fois que de l'argent public sert à secourir des banques ou des établissements financiers. 5. Une plus forte coordination des politiques économiques et financières entre les pays de la zone euro.

	SK	89%
	CY	89%
	BE	87%
	NL	85%
	LU	85%
	ES	84%
	SI	82%
	BG	82%
	IT	82%
	FR	81%
	EL	81%
	DK	80%
	DE	80%
	IE	79%
	FI	78%
	UE27	77%
	RO	77%
	PL	75%
	MT	74%
	AT	74%
	LV	73%
	PT	72%
	CZ	71%
	EE	70%
	SE	67%
	LT	66%
	HU	65%
	UK	57%

Question: QC7.3. Certaines mesures destinées à combattre la crise financière et économique présente sont actuellement en discussion au sein des institutions européennes. Pour chacune de ces mesures, dites-moi si vous pensez que ce serait une mesure efficace ou pas efficace.

Possibilité: Une plus forte coordination des politiques économiques entre tous les Etats membres de l'UE

Réponses: Total 'Efficace'



De manière générale, les répondants belges considèrent que l'Union européenne **a un rôle important à jouer pour faire face à la crise** notamment en jouant un rôle plus important au niveau international dans la réglementation des services financiers (84%, UE27 : 71%), en supervisant les activités des groupes financiers internationaux les plus importants (84%, UE27 : 71%) et en supervisant de plus près chaque fois que de l'argent public sert à secourir des banques ou des établissements financiers (83%, UE27 : 75%). Le sentiment des Belges qu'agir de manière indépendante au niveau national n'est pas efficace pour faire face à la crise est par ailleurs largement confirmé puisque 96 % des Belges pensent que les Etats membres devraient travailler davantage ensemble pour combattre la crise financière et économique (UE27 : 89%)³¹.

2.4. L'euro

Au sein de la population belge, l'euro apparait comme ayant joué un rôle déterminant dans le contexte de la crise économique et financière. **Une majorité des sondés belges (52%) supposent que l'euro a globalement atténué les effets négatifs de la crise financière et économique**³². Au niveau européen, les citoyens semblent plus divisés puisque 39% d'entre eux affirment que l'euro a permis d'atténuer les conséquences néfastes de la crise. 79% des Belges interrogés soutiennent donc l'euro – pourcentage qui fait figurer la Belgique parmi les plus fervents supporters de la monnaie unique dans l'Union européenne (UE27 : 58%)³³.

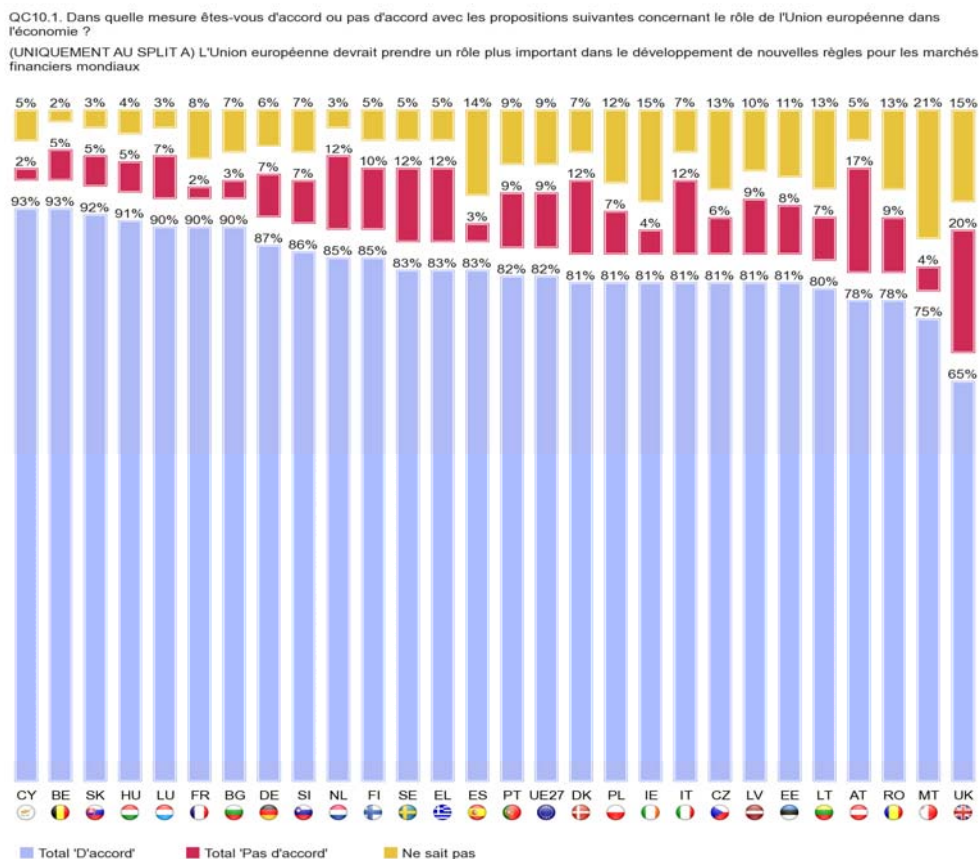
³¹ QC6.3 Pourriez-vous me dire si vous êtes tout à fait d'accord, plutôt d'accord, plutôt pas d'accord ou pas du tout d'accord avec chacune des propositions suivantes. Les Etats membres de l'UE devraient travailler davantage ensemble pour combattre la crise financière et économique

³² QC4 Pouvez-vous me dire si vous êtes tout à fait d'accord, plutôt d'accord, plutôt pas d'accord ou pas du tout d'accord avec la proposition suivante : L'euro a globalement atténué les effets de la crise économique.

³³ QA19.1 Quelle est votre opinion sur chacune des propositions suivantes ? Veuillez me dire, pour chaque proposition, si vous êtes pour ou si vous êtes contre. Une union économique et monétaire européenne avec une seule monnaie, l'euro

3. La régulation des marchés financiers mondiaux

Alors que l'Union européenne est perçue comme l'acteur le plus à même à prendre des mesures efficaces pour lutter contre l'impact de la crise, 31% des Belges (UE27 : 25%) estiment que le Fonds monétaire international est le mieux placé pour réguler et réformer le marché financier mondial³⁴. Un quart des personnes interrogées en Belgique mentionnent ensuite l'Union européenne (25%, UE27 : 21%) et le G20 (26%, UE27 : 18%). Enfin, lorsqu'il s'agit de réformer le système financier mondial, seuls 3% des Belges perçoivent leur gouvernement national comme le mieux placé (UE27 : 9%), les Etats-Unis obtenant même un meilleur score (5%, UE27 : 7%). La première place attribuée au FMI n'empêche pas **93% des Belges sondés de penser que l'Union européenne devrait jouer un rôle plus important dans la régulation des marchés financiers mondiaux**.



III. QUEL AVENIR POUR L'EUROPE ?

1. L'évolution générale de la construction européenne

Quand ils sont amenés à envisager de manière générale le « futur » de l'Union européenne³⁵, **une majorité des Belges (66%, UE27 : 59%) se déclarent optimistes**. Les Belges interrogés se montrent par contre plus réservés quant à savoir si « les choses vont dans la bonne direction » au niveau de l'Union européenne (35%, UE27 : 30%). Le futur de l'intégration européenne invite naturellement à questionner les citoyens belges quant à l'éventualité d'un nouvel élargissement³⁶. Sur

³⁴ QC9 Selon vous, parmi les suivants, qui est le mieux placé pour réglementer et réformer le marché financier mondial ? (ROTATION) Le Gouvernement (NATIONALITE), l'Union européenne, les Etats-Unis, le G20, le Fonds Monétaire International (FMI).

³⁵ QA25 Diriez-vous que vous êtes très optimiste, plutôt optimiste, plutôt pessimiste ou très pessimiste concernant le futur de l'Union européenne ?

³⁶ QA19.3 Quelle est votre opinion sur chacune des propositions suivantes ? Veuillez me dire, pour chaque proposition, si vous êtes pour ou si vous êtes contre. L'élargissement de l'UE à d'autres pays dans les années à venir.

ce point, 56% d'entre eux (UE27 : 45%), soit un pourcentage légèrement inférieur à celui relevé au printemps 2010 (59%, UE27 : 48%), se déclarent opposés à un nouvel élargissement de l'Union européenne à d'autres pays dans les prochaines années.

2. Les opinions des Belges sur la stratégie *Europe 2020*

En vue de façonner sa stratégie *Europe 2020* et de mesurer ses résultats, la Commission européenne s'est fixé un certain nombre d'objectifs spécifiques à atteindre d'ici 2020³⁷. Globalement, les Belges estiment que les huit objectifs d'*Europe 2020* sont réalistes : une majorité (de 53% à 46%) pense qu'ils le sont « comme il faut » pour cinq d'entre eux. Une analyse plus détaillée des réponses révèle que 48% des répondants belges (UE27 : 59%) considèrent que l'objectif selon lequel les trois quarts des hommes et des femmes âgés de 20 à 64 ans devraient avoir un emploi est réaliste (-4 points depuis le printemps 2010), alors que 32% le jugent « trop ambitieux » (+6 points, UE27 : 24%, +7 points) et 19% pensent qu'il est « trop modeste » (-1 point, UE 27 : 14%, -1 point). Pour les sept autres objectifs proposés, **les Belges sont plus nombreux (autour de 10%) que la moyenne européenne à qualifier les objectifs à atteindre de « trop modestes »**. Lorsqu'on leur demande d'évaluer l'objectif selon lequel la part des fonds investis dans la recherche et le développement devrait atteindre 3% des richesses produites dans l'UE chaque année, 26 % des personnes interrogées en Belgique pensent que cet objectif est « trop modeste » (UE27 : 18%). Réduire d'un quart d'ici 2020 le nombre d'Européens vivant sous le seuil de pauvreté n'est pas suffisant pour 37% des Belges (UE27 : 23%), cet objectif présentant la plus nette progression depuis la dernière vague réalisée au printemps 2010 (+5 points, UE27 : +1 point). En ce qui concerne le développement durable, 26% des répondants belges estiment que d'ici 2020 les émissions de gaz à effet de serre dans l'UE d'au moins 20% par rapport à 1990 et augmenter la part de l'énergie renouvelable dans l'Union européenne de 20% d'ici à 2020 sont des objectifs « trop modestes » (UE 27 : respectivement 17% et 16%). En ce qui concerne l'efficacité de l'énergie dans l'UE, 24% des sondés en Belgique affirment qu'une augmentation de 20% est « trop modeste » (UE27 : 14%). Enfin, pour ce qui a trait à l'éducation, les objectifs selon lesquels le nombre de jeunes quittant l'école sans qualification devrait descendre à 10% et qu'au moins 40% de la jeune génération devrait avoir un diplôme ou une qualification ne satisfont pas respectivement 33% et 43% des Belges (UE27 : 24% et 15%).

³⁷ QB1. En pensant à chacun des objectifs suivants à atteindre dans l'Union européenne d'ici 2020, diriez-vous qu'il est trop ambitieux, comme il faut ou trop modeste ? 1. Les trois quarts des hommes et des femmes âgés de 20 à 64 ans devraient avoir un emploi 2. La part des fonds investis dans la recherche et le développement devrait atteindre 3% des richesses produites dans l'UE chaque année 3. Réduire d'ici 2020 les émissions de gaz à effet de serre dans l'UE d'au moins 20% par rapport à 1990 4. Augmenter d'ici 2020 la part de l'énergie renouvelable dans l'UE de 20% 5. Augmenter d'ici 2020 l'efficacité de l'énergie dans l'UE de 20% 6. Le nombre de jeunes quittant l'école sans qualification devrait descendre à 10% 7. Au moins 40% de la jeune génération devrait avoir un diplôme ou une qualification 8. Le nombre d'Européens vivant sous le seuil de pauvreté devrait être réduit d'un quart d'ici 2020

CONCLUSION

Les principaux enseignements qui émergent à l'issue de l'enquête Eurobaromètre Standard réalisée en Belgique à l'automne 2010 sont les suivants :

- **Une bonne qualité de vie malgré une situation économique toujours morose**

A l'automne 2010, **89% des Belges se déclarent satisfaits de la vie qu'ils mènent** plaçant la Belgique parmi les dix pays enregistrant les taux de satisfaction les plus élevés au niveau européen (UE27 : 78%). Ils sont également **67% à juger positivement leur situation professionnelle** (UE27 : 55%) et **79% à penser que les finances de leur ménage sont « bonnes »** (UE27 : 64%). Cependant, **les Belges portent toujours des jugements très critiques sur la situation économique**. Au niveau national, la situation de l'économie et de l'emploi est considérée comme « plutôt mauvaise » ou « très mauvaise » par respectivement 68% et 71% des personnes interrogées. De même, 67% et 74% jugent négativement la situation de l'économie européenne et internationale.

- **Retour de l'optimisme : le « pire est passé » pour la majorité des Belges**

Depuis le printemps 2010, la tendance est néanmoins à l'optimisme en Belgique. Les opinions positives gagnent en effet du terrain : + 6 points pour la situation de l'emploi en Belgique, + 7 points pour la situation économique belge et + 8 points pour l'économie européenne. **Les inquiétudes quant à la situation au cours des douze prochains mois connaissent également un net déclin.** Si au printemps 2010, 38% des Belges s'attendaient à une détérioration de la situation économique au niveau national, ils ne sont plus que 28% six mois plus tard. De même, une dégradation de la situation sur le marché de l'emploi n'est plus envisagée que par 32% des répondants contre 44% lors de la dernière vague de sondage réalisée. Au niveau de la situation économique européenne, on retrouve la même tendance à la baisse des inquiétudes : si 41% des Belges s'attendaient à une détérioration au printemps 2010, ils ne sont plus que 29% six mois plus tard. Le sentiment que « **le pire est passé** » en ce qui concerne l'impact de la crise sur l'emploi gagne également du terrain au sein de la population belge au cours des six derniers mois (+15 points), devenant ainsi **l'opinion majoritaire au sein de la population belge (51%)**. A cet égard aussi, les Belges sont plus optimistes que la moyenne européenne (UE27 : 42%).

- **Se coordonner pour sortir de la crise et réguler les marchés financiers mondiaux**

L'Union européenne est toujours considérée par les Belges comme le niveau le plus efficace pour lutter contre les effets de la crise économique (32%) suivie du G20 (23%) du FMI (16%) et du gouvernement national (12%). **56% des Belges considèrent que depuis le début de la crise l'Union européenne a agi efficacement pour faire face à ses effets néfastes** alors qu'ils ne sont que 45% à le penser au niveau européen. L'action du gouvernement national belge est également évaluée positivement, même si de manière moins marquée (46%). **Les Belges (96%) soutiennent massivement une plus forte coordination entre tous les Etats membres comme solution pour sortir de la crise.** En particulier, 52% des personnes interrogées constatent que l'euro a atténué les effets négatifs de la crise financière et économique. De même, le FMI (31%), le G20 (26%) et l'Union européenne (25%) sont considérés par les Belges comme les mieux placés pour mener la réforme du système financier mondial. Sur ce point, **93% des Belges encouragent l'Union européenne à jouer un rôle plus important dans la régulation des marchés financiers mondiaux.**

- **Une vision positive et ambitieuse pour l'avenir de l'Europe**

Dans une situation marquée par la crise économique et financière, **66% des Belges se déclarent optimistes de manière générale quant au « futur » de l'Union européenne.** Enfin, les Belges sont **plus nombreux (autour de 10%) que la moyenne européenne à considérer les objectifs de la stratégie Europe 2020 comme « trop modestes »**, même si l'opinion dominante reste que ceux-ci sont adéquats (de 53% à 46% en fonction de l'objectif).

SPECIFICATIONS TECHNIQUES

Entre le 11 novembre et le 1^{er} décembre 2010, TNS Opinion & Social, un consortium créé entre TNS plc et TNS opinion, a réalisé la vague 74 de l'EUROBAROMETRE à la demande de la COMMISSION EUROPEENNE, direction générale de la communication, unité « Recherche et Analyse Politique ».

L'EUROBAROMETRE 74 couvre la population de 15 ans et plus – ayant la nationalité d'un des Pays membres de l'Union européenne – et résidant dans un des Pays membres de l'Union européenne. L'EUROBAROMETRE STANDARD 74 a été conduit également dans les quatre pays candidats (la Croatie, la Turquie et l'ancienne République yougoslave de Macédoine et l'Islande) et en Communauté turque chypriote. Dans ces pays, l'étude a couvert la population nationale et les citoyens de tous les Etats membres résidant dans ces pays et ayant une maîtrise de la langue nationale suffisante pour répondre au questionnaire. Le principe d'échantillonnage appliqué dans tous les Etats participant à cette étude est une sélection aléatoire (probabiliste) à phases multiples. Dans chaque pays, divers points de chute ont été tirés avec une probabilité proportionnelle à la taille de la population (afin de couvrir la totalité du pays) et à la densité de la population.

A cette fin, ces points de chute ont été tirés systématiquement dans chacune des "unités régionales administratives", après avoir été stratifiés par unité individuelle et par type de région. Ils représentent ainsi l'ensemble du territoire des pays participant à l'étude, selon les EUROSTAT-NUTS II (ou équivalent) et selon la distribution de la population habitant dans le pays en termes de zones métropolitaines, urbaines et rurales. Dans chacun des points de chute sélectionnés, une adresse de départ a été tirée de manière aléatoire. D'autres adresses (chaque Nième adresse) ont ensuite été sélectionnées par une procédure de "random route" à partir de l'adresse initiale. Dans chaque ménage, le répondant a été tiré aléatoirement (suivant la règle du "plus proche anniversaire"). Toutes les interviews ont été réalisées en face à face chez les répondants et dans la langue nationale appropriée. En ce qui concerne la technique de collecte de données, le système CAPI (*Computer Assisted Personal Interview*) a été utilisé dans tous les pays où cela était possible.

ABR.	PAYS	INSTITUTS	N° ENQUETES	DATES TERRAIN		POPULATION 15+
BE	Belgique	TNS Dimarso	1.003	11/11/2010	01/12/2010	8.866.411
BG	Bulgarie	TNS BBSS	1.000	12/11/2010	22/11/2010	6.584.957
CZ	Rep. Tchèque	TNS Aisa	1.024	12/11/2010	25/11/2010	8.987.535
DK	Danemark	TNS Gallup DK	1.049	11/11/2010	27/11/2010	4.533.420
DE	Allemagne	TNS Infratest	1.609	12/11/2010	28/11/2010	64.545.601
EE	Estonie	Emor	1.000	12/11/2010	29/11/2010	916.000
IE	Irlande	MRBI	1.007	11/11/2010	25/11/2010	3.375.399
EL	Grèce	TNS ICAP	1.000	11/11/2010	25/11/2010	8.693.566
ES	Espagne	TNS Demoscopia	1.001	15/11/2010	28/11/2010	39.035.867
FR	France	TNS Sofres	1.036	12/11/2010	29/11/2010	47.620.942
IT	Italie	TNS Infratest	1.019	12/11/2010	24/11/2010	51.252.247
CY	Rep. de Chypre	Synovate	504	11/11/2010	28/11/2010	651.400
LV	Lettonie	TNS Latvia	1.003	12/11/2010	28/11/2010	1.448.719
LT	Lituanie	TNS Gallup Lithuania	1.005	12/11/2010	28/11/2010	2.849.359
LU	Luxembourg	TNS ILReS	513	11/11/2010	27/11/2010	404.907
HU	Hongrie	TNS Hungary	1.031	12/11/2010	28/11/2010	8.320.614
MT	Malte	MISCO	500	12/11/2010	27/11/2010	335.476
NL	Pays-Bas	TNS NIPO	1.040	12/11/2010	27/11/2010	13.288.200
AT	Autriche	Österreichisches Gallup-Institut	1.000	11/11/2010	28/11/2010	6.973.277
PL	Pologne	TNS OBOP	1.000	12/11/2010	28/11/2010	32.306.436
PT	Portugal	TNS EUROTESTE	1.018	19/11/2010	29/11/2010	8.080.915
RO	Roumanie	TNS CSOP	1.001	12/11/2010	25/11/2010	18.246.731
SI	Slovénie	RM PLUS	1.004	11/11/2010	28/11/2010	1.748.308
SK	Slovaquie	TNS AISA SK	1.031	12/11/2010	28/11/2010	4.549.954
FI	Finlande	TNS Gallup Oy	1.005	11/11/2010	29/11/2010	4.412.321
SE	Suède	TNS GALLUP	1.020	12/11/2010	30/11/2010	7.723.931
UK	Royaume-Uni	TNS UK	1.300	12/11/2010	30/11/2010	51.081.866
TOTAL EU27			26.723	11/11/2010	01/12/2010	406.834.359
IS	Islande	Capacent	501	12/11/2010	29/11/2010	252.277
CY(tcc)	Communauté turque chypriote	Kadem	500	12/11/2010	28/11/2010	143.226
HR	Croatie	Puls	1.000	12/11/2010	28/11/2010	3.749.400
TR	Turquie	TNS PIAR	1.000	11/11/2010	29/11/2010	52.728.513
MK	Ancienne Rép. Yougoslave de Macédoine	TNS Brima	1.056	13/11/2010	21/11/2010	1.678.404
TOTAL			30.780	11/11/2010	01/12/2010	465.386.179

Dans chaque pays, l'échantillon a été comparé à l'univers. La description de l'univers se base sur les données de population EUROSTAT ou provenant des Instituts nationaux de Statistique. Pour tous les pays couverts par l'étude, une procédure de pondération nationale a été réalisée utilisant des pondérations marginales et croisées, sur base de cette description de l'univers. Dans tous les pays le sexe, l'âge, les régions et la taille de l'agglomération ont été introduits dans la procédure d'itération. Pour la pondération internationale (i.e. les moyennes UE), TNS Opinion & Social recourt aux chiffres officiels de population, publiés par EUROSTAT ou les instituts nationaux de Statistique. Les chiffres complets de la population, introduits dans cette procédure de post-pondération, sont indiqués ci-dessus.

Il importe de rappeler aux lecteurs que les résultats d'un sondage sont des estimations dont l'exactitude, toutes choses égales par ailleurs, dépend de la taille de l'échantillon et du pourcentage observé. Pour des échantillons d'environ 1.000 interviews, le pourcentage réel oscille dans les intervalles de confiance suivants :

Pourcentages observés	10% or 90%	20% or 80%	30% or 70%	40% or 60%	50%
Limites de confiance	± 1.9 points	± 2.5 points	± 2.7 points	± 3.0 points	± 3.1 points

QUESTIONNAIRE

A	votre numéro d'étude (101-105) <div style="display: flex; border: 1px solid black; width: 100px; height: 15px; margin-top: 5px;"></div>						
	EB74.1 A						
B	code pays (106-107) <div style="display: flex; border: 1px solid black; width: 60px; height: 15px; margin-top: 5px;"></div>						
	EB74.1 B						
C	notre numéro d'étude (108-110) <div style="display: flex; border: 1px solid black; width: 80px; height: 15px; margin-top: 5px;"></div>						
	EB74.1 C						
D	numéro de l'interview (111-116) <div style="display: flex; border: 1px solid black; width: 120px; height: 15px; margin-top: 5px;"></div>						
	EB74.1 D						
E	SPLIT BALLOT (117) <table border="1" style="width: 100%; border-collapse: collapse; margin-top: 10px;"> <tr> <td style="width: 70%;">A</td> <td style="width: 30%; text-align: center;">1</td> </tr> <tr> <td>B</td> <td style="text-align: center;">2</td> </tr> </table>	A	1	B	2		
A	1						
B	2						
	EB73.5 E						
	*FILT: POSER ITEM 28 UNIQUEMENT EN TURQUIE						
	*FILT: POSER ITEM 29 UNIQUEMENT EN CROATIE						
	*FILT: POSER ITEM 30 UNIQUEMENT EN COMMUNAUTE TURQUE CHYPREOTE						
	*FILT: POSER ITEM 31 UNIQUEMENT DANS L'ANCIENNE REPUBLIQUE YUGOSLAVE DE MACEDOINE						
	POSER ITEM 32 UNIQUEMENT EN ISLANDE						
Q1	Quelle est votre nationalité ? Veuillez indiquer le(s) pays qui s'applique(nt). (PLUSIEURS REPONSES POSSIBLES) (138-171) <table border="1" style="width: 100%; border-collapse: collapse; margin-top: 10px;"> <tr> <td style="width: 70%;">Belgique</td> <td style="width: 30%; text-align: center;">1,</td> </tr> <tr> <td>Danemark</td> <td style="text-align: center;">2,</td> </tr> <tr> <td>Allemagne</td> <td style="text-align: center;">3,</td> </tr> </table>	Belgique	1,	Danemark	2,	Allemagne	3,
Belgique	1,						
Danemark	2,						
Allemagne	3,						

Grèce	4,
Espagne	5,
France	6,
Irlande	7,
Italie	8,
Luxembourg	9,
Pays-Bas	10,
Portugal	11,
Royaume-Uni (Grande-Bretagne, Irlande du Nord)	12,
Autriche	13,
Suède	14,
Finlande	15,
République de Chypre	16,
République tchèque	17,
Estonie	18,
Hongrie	19,
Lettonie	20,
Lituanie	21,
Malte	22,
Pologne	23,
Slovaquie	24,
Slovénie	25,
Bulgarie	26,
Roumanie	27,
Turquie	28,
Croatie	29,
Chypre (communauté chypriote turque)	30,
Ancienne république yougoslave de Macédoine	31,
Islande	32,
Autre pays	33,
NSP	34,

EB74.1 Q1 TREND MODIFIED

*FILT: SI "AUTRE PAYS" OU "NSP" FIN D'INTERVIEW

QA1	D'une façon générale, êtes-vous très satisfait(e), plutôt satisfait(e), plutôt pas satisfait(e) ou pas du tout satisfait(e) de la vie que vous menez ?
-----	--

(LIRE TOUTES LES POSSIBILITES DE REPONSE)

	(172)
Très satisfait(e)	1
Plutôt satisfait(e)	2
Plutôt pas satisfait(e)	3
Pas du tout satisfait(e)	4
NSP	5

EB73.5 QA1

QA2	Quand vous vous retrouvez avec des amis ou des proches, diriez-vous que vous discutez fréquemment, occasionnellement ou jamais à propos ... ?
-----	---

(1 SEULE REPONSE PAR LIGNE)

	(LIRE TOUTES LES POSSIBILITES DE REPONSE)	Fréquemment	Occasionnellement	Jamais	NSP
(173)	1 De sujets de politique nationale	1	2	3	4
(174)	2 De sujets de politique européenne	1	2	3	4
(175)	3 De sujets de politique locale	1	2	3	4

EB73.4 QA2

QA3	Quand vous avez une opinion à laquelle vous tenez beaucoup, vous arrive-t-il de convaincre vos amis, vos collègues, vos relations d'adopter cette opinion ? Cela vous arrive-t-il ... ?
-----	---

(LIRE TOUTES LES POSSIBILITES DE REPONSE - 1 SEULE REPONSE POSSIBLE)

	(176)
Souvent	1
De temps en temps	2
Rarement	3
Jamais	4
NSP	5

EB73.4 QA3

NE PAS POSER QA4a EN CY(tcc) – CY(tcc) ALLER EN QA4b

QA4a	Comment jugez-vous la situation actuelle de chacun des domaines suivants ?
------	--

(MONTRER LA FICHE AVEC L'ECHELLE - UNE REPONSE PAR LIGNE)

	(LIRE)	Très bonne	Plutôt bonne	Plutôt mauvaise	Très mauvaise	NSP
(177)	1 La situation de l'économie (NATIONALITE)	1	2	3	4	5
(178)	2 La situation de l'économie	1	2	3	4	5

		européenne					
(179)	3	La situation de l'économie dans le monde	1	2	3	4	5
(180)	4	Votre situation professionnelle	1	2	3	4	5
(181)	5	La situation financière de votre ménage	1	2	3	4	5
(182)	6	La situation de l'emploi en (NOTRE PAYS)	1	2	3	4	5

EB73.5 QA2 (1+4-6) + EB73.4 QA4a (2-3) TREND MODIFIED

POSER QA4b UNIQUEMENT EN CY(tcc) – LES AUTRES ALLER EN QA5a

QA4b

--	--	--	--	--	--	--

(183)	1		1	2	3	4	5
(184)	2		1	2	3	4	5
(185)	3		1	2	3	4	5
(186)	4		1	2	3	4	5
(187)	5		1	2	3	4	5
(188)	6		1	2	3	4	5

EB73.4 QA4b TREND MODIFIED

*FILT: NE PAS POSER QA6a en CY(tcc) – CY(tcc) ALLER EN QA6b

QA5a	Quelles sont vos attentes pour les douze prochains mois : les douze prochains mois seront-ils meilleurs, moins bons ou sans changement, en ce qui concerne ... ?
------	--

(1 SEULE REPONSE PAR LIGNE)

	(LIRE UN A UN)	Meilleurs	Moins bons	Sans changement	NSP
--	----------------	-----------	------------	--------------------	-----

(189)	1	Votre vie en général	1	2	3	4
	2	La situation économique en (NOTRE PAYS)	1	2	3	4
(190)	3	La situation financière de votre ménage	1	2	3	4
(191)	4	La situation de l'emploi en (NOTRE PAYS)	1	2	3	4
(192)	5	Votre situation professionnelle	1	2	3	4
(193)	6	La situation économique dans l'Union européenne	1	2	3	4
(194)	7	La situation économique dans le monde	1	2	3	4
(195)						

EB73.5 QA3 (1-5) + EB73.4 QA6a (6-7) TREND MODIFIED

POSER QA5b UNIQUEMENT EN CY(tcc) - LES AUTRES ALLER EN QA6a1

--

QA5b	
------	--

--

--	--	--	--	--	--

(196)	1		1	2	3	4
	2		1	2	3	4
(197)	3		1	2	3	4
(198)	4		1	2	3	4
(199)	5		1	2	3	4
(200)	6		1	2	3	4
(201)	7		1	2	3	4
(202)						

EB73.4 QA6b TREND MODIFIED

*FILT: NE PAS POSER QA6a1 ET QA7a1 EN CY(tcc) – CY(tcc) ALLER EN QA6b1 - POSER QA6a1 ET QA7a1 SEULEMENT AU SPLIT A. SPLIT B : ALLER EN QA6a2

QA6a
1 A votre avis, quels sont les deux plus importants problèmes auxquels doit faire face (NOTRE PAYS) actuellement ?

(MONTRER LA FICHE - LIRE TOUTES LES POSSIBILITES DE REPONSE - MAX 2 REPONSES POSSIBLES)

(203-219)

L'insécurité	1,
La situation économique	2,
La hausse des prix\ l'inflation	3,
Les impôts	4,
Le chômage	5,
Le terrorisme	6,
La défense\ la politique étrangère	7,
Le logement	8,
L'immigration	9,
Le système de santé	10,
Le système éducatif	11,
Les retraites, les pensions	12,
L'environnement	13,
L'énergie	14,
Autre (SPONTANE)	15,
Aucun (SPONTANE)	16,
NSP	17,

EB73.4 QA7a TREND MODIFIED (SPLIT ADDED)

QA7a
1 Et personnellement, quels sont les deux problèmes les plus importants auxquels vous faites face actuellement ?

(MONTRER LA FICHE - LIRE TOUTES LES POSSIBILITES DE REPONSE - MAX 2 REPONSES POSSIBLES)

(220-236)

L'insécurité	1,
La situation économique	2,
La hausse des prix\ l'inflation	3,
Les impôts	4,
Le chômage	5,
Le terrorisme	6,
La défense\ la politique étrangère	7,
Le logement	8,
L'immigration	9,
Le système de santé	10,

Le système éducatif	11,
Les retraites, les pensions	12,
L'environnement	13,
L'énergie	14,
Autre (SPONTANE)	15,
Aucun (SPONTANE)	16,
NSP (SPONTANE)	17,

EB73.4 QA8a TREND MODIFIED (SPLIT ADDED)

NE PAS POSER QA6a2 ET QA7a2 EN CY(tcc) – CY(tcc) ALLER EN QA6b1 - POSER QA6a2 ET QA7a2 UNIQUEMENT AU SPLIT B – SPLIT A ALLER EN QA8

QA6a 2	A votre avis, quels sont les deux plus importants problèmes auxquels doit faire face (NOTRE PAYS) actuellement ?
-----------	--

(MONTRER LA FICHE - LIRE TOUTES LES POSSIBILITES DE REPONSE - 2 REPONSES POSSIBLES)

(237-254)

L'insécurité	1,
La situation économique	2,
La hausse des prix\ l'inflation	3,
Les impôts	4,
Le chômage	5,
Le terrorisme	6,
L'influence externe de (NOTRE PAYS)	7,
La dette publique	8,
L'immigration	9,
Le système de santé	10,
Le système éducatif	11,
Les retraites, les pensions	12,
L'environnement	13,
L'approvisionnement en énergie	14,
Le changement climatique	15,
Autre (SPONTANE)	16,
Aucun (SPONTANE)	17,
NSP	18,

NEW

QA7a 2	Et personnellement, quels sont les deux problèmes les plus importants auxquels vous faites face actuellement ?
-----------	--

(MONTRER LA FICHE - LIRE TOUTES LES POSSIBILITES DE REPONSE - MAX. 2 REPONSES)

(255-272)

L'insécurité	1,
--------------	----

La situation économique	2,
La hausse des prix\ l'inflation	3,
Les impôts	4,
Le chômage	5,
Le terrorisme	6,
L'influence externe de (NOTRE PAYS)	7,
Le montant de vos dettes privées	8,
L'immigration	9,
Le système de santé	10,
Le système éducatif	11,
Les retraites, les pensions	12,
L'environnement	13,
Les coûts de l'énergie	14,
Le changement climatique	15,
Autre (SPONTANE)	16,
Aucun (SPONTANE)	17,
NSP	18,

NEW

POSER QA6b1 ET QA7b1 UNIQUEMENT EN CY(tcc) - LES AUTRES ALLER EN QA8 –
POSER QA6b1 ET QA7b1 UNIQUEMENT AU SPLIT A – SPLIT B ALLER EN QA6b2

QA6b
1

	(273-289)
	1,
	2,
	3,
	4,
	5,
	6,
	7,
	8,
	9,
	10,
	11,
	12,
	13,
	14,
	15,
	16,
	17,

EB73.4 QA7b TREND MODIFIED (SPLIT ADDED)

--

QA7b
1

--

--

(290-306)

- 1,
- 2,
- 3,
- 4,
- 5,
- 6,
- 7,
- 8,
- 9,
- 10,
- 11,
- 12,
- 13,
- 14,
- 15,
- 16,
- 17,

EB73.4 QA8b TREND MODIFIED (SPLIT ADDED)
--

POSER QA6b2 ET QA7b2 UNIQUEMENT EN CY(tcc) – LES AUTRES ALLER EN QA8 – POSER QA6b2 ET QA7b2 UNIQUEMENT AU SPLIT B – SPLIT A ALLER EN QA8

--

QA6b
2

--

--

(307-324)

- 1,
- 2,
- 3,
- 4,
- 5,
- 6,
- 7,
- 8,
- 9,
- 10,
- 11,
- 12,
- 13,

	14,
	15,
	16,
	17,
	18,

NEW

QA7b
2

	(325-342)
	1,
	2,
	3,
	4,
	5,
	6,
	7,
	8,
	9,
	10,
	11,
	12,
	13,
	14,
	15,
	16,
	17,
	18,

NEW

A TOUS

QA8 A votre avis, quels sont les deux problèmes les plus importants auxquels doit faire face l'Union européenne actuellement ?

(MONTRER LA FICHE - LIRE TOUTES LES POSSIBILITES DE REPONSE - 2 REPONSES POSSIBLES)

	(343-360)
L'insécurité	1,
La situation économique	2,
La hausse des prix\ l'inflation	3,
Les impôts	4,
Le chômage	5,

Le terrorisme	6,
L'influence de l'UE dans le monde	7,
L'état des finances publiques des Etats membres	8,
L'immigration	9,
Le système de santé	10,
Le système éducatif	11,
Les retraites, les pensions	12,
L'environnement	13,
L'approvisionnement en énergie	14,
Le changement climatique	15,
Autre (SPONTANE)	16,
Aucun (SPONTANE)	17,
NSP	18,

NEW

POSER QA9a ET QA10a UNIQUEMENT EN IS, MK, TR ET HR – CY(tcc) ALLER EN QA9b - UE27 ALLER EN QA10c

QA9a	
------	--

--

(361)

	1
	2
	3
	4

EB73.4 QA9b

QA10 a	
-----------	--

(362)

	1
	2
	3

EB73.4 QA10b

POSER QA9b ET QA10b UNIQUEMENT EN CY(tcc) – UE27 ALLER EN QA10c - LES AUTRES ALLER EN QA11a

QA9b	
------	--

--

(363)

	1
	2
	3

	4
--	---

EB73.4 QA9c

QA10 b	
-----------	--

	(364)
	1
	2
	3

EB73.4 QA10c

*FILT: POSER QA10c SEULEMENT EN UE27 -CY(tcc) ALLER EN QA11b - LES AUTRES ALLER EN QA11a
--

QA10 c	Tout bien considéré, estimez-vous que (NOTRE PAYS) a bénéficié ou non de son appartenance à l'Union européenne?
-----------	---

	(365)
Bénéficié	1
Pas bénéficié	2
NSP	3

EB73.4 QA10a

*FILT: NE PAS POSER QA11a EN CY(tcc) - CY(tcc) ALLER EN QA11b

--

QA11 a	En ce moment, diriez-vous que, d'une manière générale, les choses vont dans la bonne direction ou dans la mauvaise direction ... ?
-----------	--

(UNE REPONSE PAR LIGNE)

	(LIRE)	Les choses vont dans la bonne direction	Les choses vont dans la mauvaise direction	Ni l'un, ni l'autre (SPONTAN E)	NSP

(366)	1	Dans (NOTRE PAYS)	1	2	3	4
(367)	2	Dans l'Union européenne	1	2	3	4

EB73.4 QA13a TREND MODIFIED

POSER QA11b UNIQUEMENT EN CY(tcc) - LES AUTRES ALLER EN QA12a

--

QA11 b	
-----------	--

--

--	--	--	--	--	--

(368)	1		1	2	3	4
(369)	2		1	2	3	4

EB73.4 QA13b TREND MODIFIED

*FILT: A TOUS

--

QA12 a	Je voudrais maintenant vous poser une question à propos de la confiance que vous inspirent certaines institutions. Pour chacune des institutions suivantes, pourriez-vous me dire si vous avez plutôt confiance ou plutôt pas confiance en elle ?
-----------	---

(UNE REPONSE PAR LIGNE)

	(LIRE)	Plutôt confiance	Plutôt pas confiance	NSP
--	--------	------------------	----------------------	-----

(370)	1	La presse écrite	1	2	3
(371)	2	La radio	1	2	3
(372)	3	La télévision	1	2	3
(373)	4	Internet	1	2	3
(374)	5	(PAS EN CY(tcc)) La justice, le système judiciaire (NATIONALITE)	1	2	3
(375)	6	La police	1	2	3
(376)	7	L'armée	1	2	3
(377)	8	Les institutions religieuses	1	2	3

EB72.4 QA10 (items 1-5, 7) + EB69.2 QA12 (item 6) + EB68.1 QA8 (item 8) TREND MODIFIED
--

--

QA12 b	Et pour chacune des institutions suivantes, pourriez-vous me dire si vous avez plutôt confiance ou plutôt pas confiance en elle ?
-----------	---

(UNE REPONSE PAR LIGNE)

	(LIRE)	Plutôt confiance	Plutôt pas confiance	NSP
--	--------	------------------	----------------------	-----

(378)	1	Les syndicats	1	2	3
(379)	2	Les grandes entreprises	1	2	3
(380)	3	Les partis politiques	1	2	3
(381)	4	(PAS EN CY(tcc))Le Gouvernement (NATIONALITE)	1	2	3
(382)	5	(PAS EN CY(tcc)) Le (PARLEMENT NATIONAL) (UTILISER L'APPELATION CORRECTE)	1	2	3
(383)	6	L'Union européenne	1	2	3
(384)	7	L'Organisation des Nations Unies	1	2	3
(385)	8	Les petites entreprises\ PME	1	2	3

EB73.4 QA14 (items 3-7) + EB68.1 QA8 (item 1) + EB64.2 QA7 (item 2) TREND MODIFIED

--

QA13	En général, l'Union européenne évoque-t-elle pour vous une image très positive, assez positive, neutre, assez négative ou très négative ?
------	---

(1 SEULE REPONSE POSSIBLE)

	(386)
Très positive	1
Assez positive	2
Neutre	3
Assez négative	4
Très négative	5
NSP	6

EB73.4 QA15

--

QA14	Que représente l'Union européenne pour vous personnellement ?
------	---

(MONTRER LA CARTE - LIRE TOUTES LES POSSIBILITES DE REPONSE - ROTATION - PLUSIEURS REPONSES POSSIBLES)

	(387-402)
La paix	1,
La prospérité économique	2,
La démocratie	3,
La protection sociale	4,
La liberté de voyager, étudier et travailler partout dans l'UE	5,
La diversité culturelle	6,
Une voix plus importante dans le monde	7,
L'euro	8,

Le chômage	9,
La bureaucratie	10,
Un gaspillage d'argent	11,
La perte de notre identité culturelle	12,
Plus de criminalité	13,
Pas assez de contrôles aux frontières extérieures	14,
Autre (SPONTANE)	15,
NSP	16,

EB73.4 QA16

QA15 Pour chacun des mots suivants, dites-moi s'il décrit très bien, plutôt bien, plutôt mal ou très mal l'idée que vous pouvez avoir de l'Union européenne.

(MONTRER CARTE AVEC ECHELLE – UNE REPONSE PAR LIGNE)

	(LIRE)	Décrit très bien	Décrit plutôt bien	Décrit plutôt mal	Décrit très mal	NSP
--	--------	------------------	--------------------	-------------------	-----------------	-----

(403)	1	Moderne	1	2	3	4	5
	2	Démocratique	1	2	3	4	5
(404)							
(405)	3	Protectrice	1	2	3	4	5
(406)	4	Inefficace	1	2	3	4	5
(407)	5	Technocratique	1	2	3	4	5

EB70.1 QD15 TREND MODIFIED

QA16 Avez-vous déjà entendu parler ... ?

	(LIRE)	Oui	Non	NSP
--	--------	-----	-----	-----

(408)	1	Du Parlement européen	1	2	3
(409)	2	De la Commission européenne	1	2	3
(410)	3	Du Conseil de l'Union européenne	1	2	3
(411)	4	De la Banque centrale européenne	1	2	3

EB73.4 QA17 TREND MODIFIED

QA17 Et pour chacune des institutions européennes suivantes, pourriez-vous me dire si vous avez plutôt confiance ou plutôt pas confiance en elle ?

(UNE REPONSE PAR LIGNE)

	(LIRE)	Plutôt confiance	Plutôt pas confiance	NSP
--	--------	------------------	----------------------	-----

(412)	1	Le Parlement européen	1	2	3
(413)	2	La Commission européenne	1	2	3
(414)	3	Le Conseil de l'Union européenne	1	2	3
(415)	4	La Banque centrale européenne	1	2	3

EB73.4 QA18 TREND MODIFIED

--

QA18	Pour chacune des affirmations suivantes sur l'Union européenne, pourriez-vous me dire si vous pensez qu'elle est vraie ou fausse.
------	---

(UNE REPONSE PAR LIGNE)

	(LIRE UN A UN - ROTATION)	Vrai.	Faux.	NSP
--	---------------------------	-------	-------	-----

(416)	1	L'UE est actuellement composée de vingt-sept Etats membres	1	2	3
(417)	2	Les membres du Parlement européen sont élus directement par les citoyens de chaque Etat membre	1	2	3
(418)	3	La Suisse est un état membre de l'Union européenne	1	2	3

EB73.4 QA19 TREND MODIFIED

--

QA19	Quelle est votre opinion sur chacune des propositions suivantes? Veuillez me dire, pour chaque proposition, si vous êtes pour ou si vous êtes contre.
------	---

(UNE REPONSE PAR LIGNE)

	(LIRE UN A UN - ROTATION)	Pour	Contre	NSP (
--	---------------------------	------	--------	-------

(419)	1	Une union économique et monétaire européenne avec une seule monnaie, l'euro	1	2	3
(420)	2	Une politique étrangère commune aux 27 Etats membres de l'UE	1	2	3
(421)	3	L'élargissement de l'UE à d'autres pays dans les années à venir	1	2	3
(422)	4	Une politique de sécurité et de défense commune des Etats membres de l'UE	1	2	3

EB73.4 QA20 (items 1-3) + EB70.1 QA27 (item 4) TREND MODIFIED

QA20 Pour chacun des pays suivants, seriez-vous favorable ou défavorable à ce qu'à l'avenir, il fasse partie de l'Union européenne ?

(UNE REPONSE PAR LIGNE)

	(LIRE UN A UN - ROTATION)	Favorable	Défavorable	NSP
(423)	1 Bosnie-Herzégovine	1	2	3
(424)	2 Serbie	1	2	3
(425)	3 Monténégro	1	2	3
(426)	4 Kosovo	1	2	3
(427)	5 Ancienne République yougoslave de Macédoine	1	2	3
(428)	6 Croatie	1	2	3
(429)	7 Albanie	1	2	3
(430)	8 Turquie	1	2	3
(431)	9 Ukraine	1	2	3
(432)	10 Suisse	1	2	3
(433)	11 Norvège	1	2	3
(434)	12 Islande	1	2	3

EB69.2 QA44

QA21 L'intégration européenne a mis l'accent sur différentes questions ces dernières années. A votre avis, sur quels aspects les institutions européennes devraient-elles mettre l'accent au cours des prochaines années pour renforcer l'Union européenne à l'avenir ?

(MONTRER LA FICHE – LIRE – ROTATION - MAX. 5 REPONSES POSSIBLES)

	(435-455)
Le Marché Unique	1,
La politique culturelle	2,
La politique étrangère	3,
La politique de défense	4,
La politique de l'immigration	5,
La politique de l'éducation	6,
La politique de l'environnement	7,
La politique de l'énergie	8,
La politique du développement régional	9,
La politique de la recherche scientifique	10,
La politique de la santé	11,
La politique sociale	12,
La lutte contre l'insécurité	13,
La lutte contre le changement climatique	14,
La politique des transports	15,

La protection des consommateurs	16,
Les droits fondamentaux des citoyens de l'Union européenne	17,
La politique économique et monétaire	18,
Autre (SPONTANE)	19,
Aucun (SPONTANE)	20,
NSP	21,

EB73.4 QA21 TREND MODIFIED

*FILT: POSER QA22 et QA23 SEULEMENT EN UE27 - LES AUTRES ALLER EN QA24a

QA22	Pour chacun des domaines suivants, pensez-vous que les décisions devraient être prises par le Gouvernement (NATIONALITE) ou qu'elles devraient être prises en commun au sein de l'Union européenne ?
------	--

(UNE REPONSE PAR LIGNE)

	(LIRE - ROTATION)	Par le gouvernement (NATIONALITE)	En commun dans l'Union européenne	NSP
--	-------------------	---	---	-----

(456)	1	La lutte contre l'insécurité	1	2	3
(457)	2	Les impôts	1	2	3
(458)	3	La lutte contre le chômage	1	2	3
(459)	4	La lutte contre le terrorisme	1	2	3
(460)	5	La défense et la politique étrangère	1	2	3
(461)	6	L'immigration	1	2	3
(462)	7	Le système éducatif	1	2	3
(463)	8	Les retraites	1	2	3
(464)	9	La protection de l'environnement	1	2	3

EB73.4 QA22

QA23	Pour chacun des domaines suivants, pensez-vous que les décisions devraient être prises par le Gouvernement (NATIONALITE) ou qu'elles devraient être prises en commun au sein de l'Union européenne ?
------	--

(UNE REPONSE PAR LIGNE)

	(LIRE - ROTATION)	Gouvernement (NATIONALITE)	En commun dans l'Union européenne	NSP
--	-------------------	-------------------------------	---	-----

(465)	1	La santé	1	2	3
(466)	2	L'agriculture et la pêche	1	2	3
(467)	3	La protection des consommateurs	1	2	3
(468)	4	La recherche scientifique et technologique	1	2	3
(469)	5	Le soutien aux régions qui ont des difficultés économiques	1	2	3
(470)	6	L'énergie	1	2	3
(471)	7	Les transports	1	2	3
(472)	8	La lutte contre l'inflation	1	2	3
(473)	9	La croissance économique	1	2	3
(474)	10	Résorber la dette publique	1	2	3
(475)	11	Réformer et superviser le secteur financier	1	2	3

EB73.4 QA23 TREND MODIFIED

A TOUS

QA24 a	Etes-vous plutôt d'accord ou plutôt pas d'accord avec les affirmations suivantes ?
-----------	--

(UNE REPONSE PAR LIGNE)

	(LIRE TOUTES LES POSSIBILITES DE REPONSE)	Plutôt d'accord	Plutôt pas d'accord	NSP
--	--	--------------------	------------------------	-----

(476)	1	Je comprends le fonctionnement de l'Union européenne	1	2	3
(477)	2	(SEULEMENT DANS L'UE 27) Les intérêts de (NOTRE PAYS) sont bien pris en compte dans l'UE	1	2	3
(478)	3	(SEULEMENT DANS L'UE 27) J'ai le sentiment d'être plus en sécurité parce que (NOTRE PAYS) est membre de l'UE	1	2	3
(479)	4	Ma voix compte dans l'Union européenne	1	2	3
(480)	5	Ma voix compte en (NOTRE PAYS)	1	2	3
(481)	6	La voix de l'UE compte dans le monde	1	2	3

EB73.4 QA25 (items 1-2) + EB71.3 QA12a (items 4-5) + EB69.2 QA15a (item 3) TREND MODIFIED

POSER QA24b UNIQUEMENT EN CY(tcc) – LES AUTRES ALLER EN QA25

QA24
b

--

--	--	--	--	--

(482)
(483)
(484)
(485)

1		1	2	3
2		1	2	3
3		1	2	3
4		1	2	3

EB73.4 QA25 (item 1) + EB71.3 QA12b (items 2-4) TREND MODIFIED

*FILT: POSER QA25 SEULEMENT EN UE27 - LES AUTRES ALLER EN QA26

--

QA25 Diriez-vous que vous êtes très optimiste, plutôt optimiste, plutôt pessimiste ou très pessimiste concernant le futur de l'Union européenne ?

(1 SEULE REPONSE POSSIBLE)

Très optimiste	(486) 1
Plutôt optimiste	2
Plutôt pessimiste	3
Très pessimiste	4
NSP	5

EB73.4 QA26

*FILT: A TOUS

--

QA26 Dans la liste suivante, quelles sont les trois valeurs qui comptent le plus pour vous personnellement ?

(MONTRER LA FICHE- LIRE UN A UN - MAX. 3 REPONSES POSSIBLES)

L'Etat de droit	(487-500) 1,
Le respect de la vie humaine	2,
Les Droits de l'Homme	3,
Les libertés individuelles	4,
La démocratie	5,
La paix	6,
L'égalité	7,

La solidarité	8,
La tolérance	9,
La religion	10,
L'épanouissement personnel	11,
Le respect des autres cultures	12,
Aucune de celles-ci (SPONTANE)	13,
NSP	14,

EB72.4 QD7

--

QA27	Quelles sont les trois valeurs qui représentent le mieux l'Union européenne, parmi les suivantes ?
------	--

(MONTRER LA FICHE - LIRE UN A UN - MAX. 3 REPONSES POSSIBLES)

	(501-514)
L'Etat de droit	1,
Le respect de la vie humaine	2,
Les Droits de l'Homme	3,
Les libertés individuelles	4,
La démocratie	5,
La paix	6,
L'égalité	7,
La solidarité	8,
La tolérance	9,
La religion	10,
L'épanouissement personnel	11,
Le respect des autres cultures	12,
Aucune de celles-ci (SPONTANE)	13,
NSP	14,

EB72.4 QD8

EUROPE 2020

Pour sortir de la crise financière et économique et faire face aux nouveaux défis mondiaux, l'Union européenne a défini une stratégie appelée « Europe 2020 ». Europe 2020 propose différents objectifs dont nous allons parler maintenant.

POSER LES QB ET LES QC UNIQUEMENT EN UE27 - LES AUTRES ALLER EN QD1

--

QB1	En pensant à chacun des objectifs suivants à atteindre dans l'Union européenne d'ici 2020, diriez-vous qu'il est trop ambitieux, comme il faut ou trop modeste ?
-----	--

(MONTRER LA CARTE)

	(LIRE TOUTES LES POSSIBILITES DE REPONSE - 1 SEULE REPONSE POSSIBLE)	Trop ambitieux	Comme il faut	Trop modeste	NSP
--	--	----------------	---------------	--------------	-----

(535)	1	Les trois quarts des hommes et des femmes âgés de 20 à 64 ans devraient avoir un emploi	1	2	3	4
(536)	2	La part des fonds investis dans la recherche et le développement devrait atteindre 3% des richesses produites dans l'UE chaque année	1	2	3	4
(537)	3	Réduire d'ici 2020 les émissions de gaz à effet de serre dans l'UE d'au moins 20% par rapport à 1990	1	2	3	4
(538)	4	Augmenter d'ici 2020 la part de l'énergie renouvelable dans l'UE d'au moins 20%	1	2	3	4
(539)	5	Augmenter d'ici 2020 l'efficacité de l'énergie dans l'UE de 20%	1	2	3	4
(540)	6	Le nombre de jeunes quittant l'école sans diplôme devrait descendre à 10%	1	2	3	4
(541)	7	Au moins 40% de la jeune génération devrait avoir un diplôme ou une qualification	1	2	3	4
(542)	8	Le nombre d'Européens vivant sous le seuil de pauvreté devrait être réduit d'un quart d'ici 2020	1	2	3	4

EB73.4 QC2 TREND MODIFIED

QB2a	D'après vous, quelle devrait être la priorité de l'Union européenne dans le domaine de l'innovation ? En premier lieu ?
------	---

(MONTRER LA FICHE - LIRE TOUTES LES POSSIBILITES DE REPONSE - ROTATION -UNE SEULE REPONSE POSSIBLE)

Recentrer la recherche sur de nouveaux défis comme le changement climatique, l'efficacité énergétique et l'efficacité des ressources	(543)
Encourager la coopération entre les chercheurs	1
	2

Attribuer plus d'aide financière à la recherche	3
NSP	4

NEW

QB2b Et ensuite ?

(MONTRER LA FICHE - LIRE TOUTES LES POSSIBILITES DE REPONSE - ROTATION - PLUSIEURS REPONSES POSSIBLES)

(544-547)

Recentrer la recherche sur de nouveaux défis comme le changement climatique, l'efficacité énergétique et l'efficacité des ressources	1,
Encourager la coopération entre les chercheurs	2,
Attribuer plus d'aide financière à la recherche	3,
NSP	4,

NEW

QB3a D'après vous, quelle devrait être la priorité de l'Union européenne en ce qui concerne les jeunes ? En premier lieu ?

(MONTRER LA FICHE - LIRE TOUTES LES POSSIBILITES DE REPONSE - ROTATION -1 SEULE REPONSE POSSIBLE)

(548)

Encourager les étudiants à faire des études dans un autre Etat membre de l'UE	1
Augmenter la qualité générale de tous les niveaux d'éducation	2
Augmenter le nombre de jeunes ayant un emploi	3
NSP	4

NEW

QB3b Et ensuite ?

(MONTRER LA FICHE - LIRE TOUTES LES POSSIBILITES DE REPONSE - ROTATION - PLUSIEURS REPONSES POSSIBLES)

(549-552)

Encourager les étudiants à faire des études dans un autre Etat membre de l'UE	1,
Augmenter la qualité générale de tous les niveaux d'éducation	2,
Augmenter le nombre de jeunes ayant un emploi	3,
NSP	4,

NEW

QB4a	D'après vous, quelle devrait être la priorité de l'Union européenne en ce qui concerne Internet ? En premier lieu ?
------	--

(MONTRER LA FICHE - LIRE TOUTES LES POSSIBILITES DE REPONSE - ROTATION - 1 SEULE REPONSE POSSIBLE)

(553)

Développer d'avantage les services Internet aux citoyens (p.ex. E-gouvernement, la santé en ligne)	1
Augmenter la confiance des consommateurs dans le e-commerce (acheter des biens et services en ligne)	2
Etendre l'accès au haut débit à tous les citoyens européens	3
NSP	4

NEW

QB4b	Et ensuite ?
------	--------------

(MONTRER LA FICHE - LIRE TOUTES LES POSSIBILITES DE REPONSE - ROTATION - PLUSIEURS REPONSES POSSIBLES)

(554-557)

Développer d'avantage les services Internet aux citoyens (p.ex. E-gouvernement, la santé en ligne)	1,
Augmenter la confiance des consommateurs dans le e-commerce (acheter des biens et services en ligne)	2,
Etendre l'accès au haut débit à tous les citoyens européens	3,
NSP	4,

NEW

QB5a	D'après vous, quelle devrait être la priorité de l'Union européenne en ce qui concerne l'énergie ? En premier lieu ?
------	---

(MONTRER LA FICHE - LIRE TOUTES LES POSSIBILITES DE REPONSE - ROTATION - 1 SEULE REPONSE POSSIBLE)

(558)

Diminuer le taux d'émission de carbone (CO2) dans le secteur du transport	1
Attribuer une aide financière aux petites entreprises et aux ménages pour rendre leur consommation d'énergie plus efficace	2
Promouvoir les sources d'énergie renouvelables	3
NSP	4

NEW

QB5b	Et ensuite ?
------	--------------

(MONTRER LA FICHE - LIRE TOUTES LES POSSIBILITES DE REPONSE - ROTATION - PLUSIEURS REPONSES POSSIBLES)

(559-562)

Diminuer le taux d'émission de carbone (CO2) dans le secteur du transport

1,

Attribuer une aide financière aux petites entreprises et aux ménages pour rendre leur consommation d'énergie plus efficace

2,

Promouvoir les sources d'énergie renouvelables

3,

NSP

4,

NEW

QB6a D'après vous, quelle devrait être la priorité de l'Union européenne en ce qui concerne l'industrie ? En premier lieu ?

(MONTRER LA FICHE - LIRE TOUTES LES POSSIBILITES DE REPONSE - ROTATION 1 SEULE REPONSE POSSIBLE)

(563)

Modifier la réglementation pour faciliter le lancement et la gestion d'une entreprise, en particulier pour les petites et moyennes entreprises

1

Restructurer les industries en difficulté

2

Profiter au maximum des opportunités de l'économie verte (p.ex. les technologies environnementales, le recyclage, l'énergie renouvelable)

3

NSP

4

NEW

QB6b Et ensuite ?

(MONTRER LA FICHE - LIRE TOUTES LES POSSIBILITES DE REPONSE - ROTATION - PLUSIEURS REPONSES POSSIBLES)

(564-567)

Modifier la réglementation pour faciliter le lancement et la gestion d'une entreprise, en particulier pour les petites et moyennes entreprises

1,

Restructurer les industries en difficulté

2,

Profiter au maximum des opportunités de l'économie verte (p.ex. les technologies environnementales, le recyclage, l'énergie renouvelable)

3,

NSP

4,

NEW

QB7a D'après vous, quelle devrait être la priorité de l'Union européenne en ce qui concerne les emplois et les compétences ? En premier lieu ?

(MONTRER LA FICHE - LIRE TOUTES LES POSSIBILITES DE REPONSE - ROTATION - 1 SEULE REPONSE POSSIBLE)

(568)

Aider les gens à s'adapter à de nouvelles conditions de travail et à de possibles changements dans leur carrière	1
Préserver le droit des gens à vivre et travailler dans un autre pays de l'UE	2
Promouvoir les opportunités d'éducation et de formation pour toutes les personnes en âge de travailler ("formation continue")	3
NSP	4

NEW

QB7b Et ensuite ?

(MONTRER LA FICHE - LIRE TOUTES LES POSSIBILITES DE REPONSE - ROTATION - PLUSIEURS REPONSES POSSIBLES)

(569-572)

Aider les gens à s'adapter à de nouvelles conditions de travail et à de possibles changements dans leur carrière	1,
Préserver le droit des gens à vivre et travailler dans un autre pays de l'UE	2,
Promouvoir les opportunités d'éducation et de formation pour toutes les personnes en âge de travailler ("formation continue")	3,
NSP	4,

NEW

QB8a D'après vous, quelle devrait être la priorité de l'Union européenne en ce qui concerne la pauvreté ? En premier lieu ?

(MONTRER LA FICHE - LIRE TOUTES LES POSSIBILITES DE REPONSE - ROTATION - 1 SEULE REPONSE POSSIBLE)

(573)

Donner aux plus vulnérables des opportunités d'enseignement, de formation et d'emploi innovantes	1
Assurer la durabilité de la protection sociale et des systèmes de pensions et un meilleur accès aux systèmes de soins de santé	2
Combattre la discrimination et aider les groupes à risque (comme les familles monoparentales, les femmes âgées, les minorités, les Roms, les personnes handicapées et les sans abris)	3
NSP	4

NEW

QB8b	Et ensuite ?
------	--------------

(MONTRER LA FICHE - LIRE TOUTES LES POSSIBILITES DE REPONSE - ROTATION - PLUSIEURS REPONSES POSSIBLES)

(574-577)

Donner aux plus vulnérables des opportunités d'enseignement, de formation et d'emploi innovantes	1,
Assurer la durabilité de la protection sociale et des systèmes de pensions et un meilleur accès aux systèmes de soins de santé	2,
Combattre la discrimination et aider les groupes à risque (comme les familles monoparentales, les femmes âgées, les minorités, les Roms, les personnes handicapées et les sans abris)	3,
NSP	4,

NEW

QB9	Après avoir entendu parler des priorités de l'UE, pensez-vous que l'Union européenne va dans la bonne direction ou dans la mauvaise direction pour sortir de la crise et faire face aux nouveaux défis mondiaux ?
-----	---

(1 SEULE REPONSE POSSIBLE)

(578)

Dans la bonne direction	1
Dans la mauvaise direction	2
Ni l'une ni l'autre (SPONTANE)	3
NSP	4

NEW

LES EUROPEENS ET LA CRISE

POSER LES QC UNIQUEMENT EN UE27 - LES AUTRES ALLER EN QD1

QC1	Certains analystes disent que l'impact de la crise économique sur le marché de l'emploi en est déjà à son apogée et que les choses vont tout doucement s'améliorer; d'autres, au contraire, disent que le pire reste à venir. Laquelle de ces deux opinions se rapproche le plus de la vôtre ?
-----	--

(LIRE TOUTES LES POSSIBILITES DE REPONSE – 1 SEULE REPONSE POSSIBLE)

(599)

L'impact de la crise sur l'emploi a déjà atteint son apogée	1
Le pire reste à venir	2
NSP	3

EB73.4 QB1

--

QC2	Pourriez-vous me dire laquelle des situations suivantes décrit le mieux la situation de votre foyer ?
-----	---

(MONTRER LA FICHE - LIRE TOUTES LES POSSIBILITES DE REPONSE - 1 SEULE REPONSE POSSIBLE)

(600)

Votre situation actuelle ne vous permet pas d'envisager des projets dans l'avenir. Vous vivez au jour le jour
Vous savez ce que vous ferez dans les six prochains mois
Vous avez une vision à long terme de ce que sera votre foyer dans les 1 ou 2 ans à venir
Autre
NSP

1
2
3
4
5

EB73.4 QB2

--

QC3	D'après vous, parmi les acteurs suivants, qui peut agir le plus efficacement face aux conséquences de la crise financière et économique ?
-----	---

(MONTRER LA FICHE - LIRE TOUTES LES POSSIBILITES DE REPONSE - ROTATION - 1 SEULE REPONSE POSSIBLE)

(601)

Le Gouvernement (NATIONALITE)
L'Union européenne
Les Etats-Unis
Le G20
Le Fonds Monétaire International (FMI)
Autre (SPONTANE)
Aucun (SPONTANE)
NSP

1
2
3
4
5
6
7
8

EB73.4 QB3a TREND MODIFIED (SPLIT DELETED)

--

QC4	Pouvez-vous me dire si vous êtes tout à fait d'accord, plutôt d'accord, plutôt pas d'accord, ou pas du tout d'accord avec la proposition suivante : L'euro a globalement atténué les effets de la crise économique.
-----	---

(1 SEULE REPONSE POSSIBLE)

(602)

Tout à fait d'accord
Plutôt d'accord
Plutôt pas d'accord
Pas du tout d'accord
NSP

1
2
3
4
5

EB73.4 QB5 TREND MODIFIED

--

QC5 Quelles sont les trois initiatives qui amélioreraient le plus la performance de l'économie européenne ?

(MONTRER LA FICHE - LIRE TOUTES LES POSSIBILITES DE REPONSE - 3 REPONSES POSSIBLES)

(603-615)

Augmenter le nombre d'heures de travail	1,
Améliorer l'éducation et la formation professionnelle	2,
Investir dans la recherche et l'innovation	3,
Faciliter l'accès au crédit pour les compagnies	4,
Faciliter la création d'entreprise	5,
Utiliser l'énergie plus efficacement	6,
Investir dans les transports (les autoroutes, les chemins de fer, etc.)	7,
Investir dans les produits et services respectueux de l'environnement	8,
Augmenter l'âge de la pension	9,
Réduire les déficits publics et la dette publique	10,
Renforcer la réglementation des marchés financiers	11,
Autre (SPONTANE)	12,
NSP	13,

NEW (BASED ON EB73.4 QB6)

--

QC6 Pourriez-vous me dire si vous êtes tout à fait d'accord, plutôt d'accord, plutôt pas d'accord ou pas du tout d'accord avec chacune des propositions suivantes.

(MONTRER LA FICHE AVEC L'ECHELLE - LIRE UN A UN - 1 REPONSE PAR LIGNE)

	(LIRE TOUTES LES POSSIBILITES DE REPONSE)	Tout à fait d'accord	Plutôt d'accord	Plutôt pas d'accord	Pas du tout d'accord	NSP
--	--	----------------------	-----------------	---------------------	----------------------	-----

(616)

1	Nous devons faire des réformes qui bénéficieront aux générations futures, même si cela signifie faire des sacrifices maintenant	1	2	3	4	5
---	---	---	---	---	---	---

(617)	2	(NOTRE PAYS) a besoin de réformes pour faire face au futur	1	2	3	4	5
	3	Les Etats membres de l'UE devraient travailler davantage ensemble pour combattre la crise financière et économique	1	2	3	4	5
(618)	4	Vous êtes prêt(e) à réduire votre niveau de vie actuel pour garantir le niveau de vie des générations futures	1	2	3	4	5
	5	(SPLIT A SEULEMENT) Les mesures à prendre pour réduire le déficit public et la dette en (NOTRE PAYS) ne peuvent pas être retardées	1	2	3	4	5
(619)	6	(SPLIT B SEULEMENT) Les mesures à prendre pour réduire le déficit public et la dette en (NOTRE PAYS) ne sont pas une priorité pour le moment	1	2	3	4	5
(620)							
(621)							

(622)	7	En raison de la crise économique, nous devrions augmenter les déficits publics pour créer des emplois	1	2	3	4	5

EB73.4 QB8 (items 1-6) + EB73.4 QB9 (item 7) TREND MODIFIED

QC7	Certaines mesures destinées à combattre la crise financière et économique actuelle sont actuellement en discussion au sein des institutions européennes. Pour chacune de ces mesures, dites-moi si vous pensez qu'elle serait efficace ou pas efficace.
-----	---

(MONTRER LA FICHE AVEC L'ECHELLE - 1 REPONSE PAR LIGNE)

	(LIRE TOUTES LES POSSIBILITES DE REPONSE - ROTATION)	Très efficace	Plutôt efficace	Pas vraiment efficace	Pas du tout efficace	NSP
--	---	---------------	-----------------	-----------------------	----------------------	-----

(623)	1	Un rôle plus important de l'Union européenne dans la régulation des services financiers	1	2	3	4	5
	2	Une supervision plus précise de l'Union européenne des activités des grands groupes financiers/ des groupes financiers internationaux les plus importants	1	2	3	4	5

(624)

(625)	3	Une plus forte coordination des politiques économiques entre tous les Etats membres de l'Union européenne	1	2	3	4	5
	4	Une supervision plus précise de l'Union européenne à chaque fois que de l'argent public sert à secourir des banques ou des établissements financiers	1	2	3	4	5
(626)	5	Une plus forte coordination des politiques économiques et financières entre les pays de la zone euro	1	2	3	4	5
(627)							

EB73.4 QB10 TREND MODIFIED

QC8 En pensant à la réforme des marchés financiers mondiaux, pouvez-vous me dire si vous êtes favorable ou opposé(e) à chacune de mesures suivantes que l'Union européenne pourrait prendre.

(MONTRER LA FICHE AVEC L'ECHELLE - LIRE TOUTES LES POSSIBILITES DE REPONSE - 1 REPONSE PAR LIGNE)

	(LIRE - ROTATION)	Tout à fait favorable	Plutôt favorable	Plutôt opposé(e)	Tout à fait opposé(e)	NSP
--	-------------------	-----------------------	------------------	------------------	------------------------	-----

(628)	1	Des règles plus sévères en matière d'évasion fiscale et de	1	2	3	4	5
-------	---	--	---	---	---	---	---

		paradis fiscaux					
(629)	2	L'instauration d'une taxe sur les profits faits par les banques	1	2	3	4	5
(630)	3	L'instauration d'une taxe sur les transactions financières	1	2	3	4	5
(631)	4	La réglementation des salaires dans le secteur financier (p.ex. les bonus des traders)	1	2	3	4	5
(632)	5	Une supervision de plus près de ce qu'on appelle les "fonds spéculatifs"	1	2	3	4	5
(633)	6	Augmenter la transparence des marchés financiers	1	2	3	4	5

NEW

QC9 Selon vous, parmi les acteurs suivants, qui est le mieux placé pour réglementer et réformer le marché financier mondial ?

(MONTRER LA FICHE - LIRE TOUTES LES POSSIBILITES DE REPONSE - 1 SEULE REPONSE POSSIBLE)

	(634)
Le Gouvernement (NATIONALITE)	1
L'Union européenne	2
Les Etats-Unis	3
Le G20	4
Le Fonds Monétaire International (FMI)	5
Autre (SPONTANE)	6
Aucun (SPONTANE)	7
NSP	8

NEW

QC10 Dans quelle mesure êtes-vous d'accord ou pas d'accord avec les propositions suivantes concernant le rôle de l'Union européenne dans l'économie ?

(MONTRER LA FICHE AVEC L'ECHELLE - UNE REPONSE PAR LIGNE)

	(LIRE TOUTES LES POSSIBILIT ES DE REPONSE)	Tout à fait d'accord	Plutôt d'accord	Plutôt pas d'accord	Pas du tout d'accord	NSP
--	--	----------------------------	--------------------	------------------------	-------------------------	-----

(635)	1	(SPLIT A SEULEMEN T) L'Union européenne devrait prendre un rôle plus important dans le développem ent de nouvelles règles pour les marchés financiers mondiaux	1	2	3	4	5
	2	(SPLIT B SEULEMEN T) L'Union européenne devrait être moins impliquée dans le développem ent de nouvelles règles pour les marchés financiers mondiaux	1	2	3	4	5
	3	L'Union européenne a suffisammen t de pouvoirs et d'outils pour défendre les intérêts économique s de l'Europe	1	2	3	4	5

	dans l'économie mondiale					
--	--------------------------	--	--	--	--	--

EB71.1 QA18 TREND MODIFIED

--

QC11	Depuis le début de la crise économique, diriez-vous que jusqu'à maintenant, chacun des acteurs suivants a agi efficacement ou non dans la lutte contre la crise ?
------	---

(MONTRER LA FICHE AVEC L'ECHELLE - LIRE TOUTES LES POSSIBILITES DE REPONSE - 1 REPONSE PAR LIGNE)

	(LIRE - ROTATION)	Oui, très efficacement	Oui, plutôt efficacement	Non, pas très efficacement	Non, pas efficacement du tout	NSP
--	-------------------	------------------------	--------------------------	----------------------------	-------------------------------	-----

(638)	1	L'Union européenne	1	2	3	4	5
	2	Le Gouvernement (NATIONALITE)	1	2	3	4	5
(639)							
(640)	3	Les Etats-Unis	1	2	3	4	5

NEW

INFORMATION SUR LES AFFAIRES POLITIQUE EUROPEENNES

A TOUS

--

QD1	En général, dans quelle mesure pensez-vous qu'en (NOTRE PAYS) les gens sont informés en ce qui concerne les questions européennes ?
-----	---

(LIRE TOUTES LES POSSIBILITES DE REPONSE – 1 SEULE REPONSE POSSIBLE)

Très bien informés	(661) 1
Assez bien informés	2
Pas très bien informés	3
Pas du tout informés	4
NSP	5

NEW (BASED ON EB68.1 QA19)

--

QD2 Et en général, dans quelle mesure pensez-vous être informé(e) en ce qui concerne les questions européennes ?

(LIRE TOUTES LES POSSIBILITES DE REPONSE – 1 SEULE REPONSE POSSIBLE)

	(662)
Très bien informé(e)	1
Assez bien informé(e)	2
Pas très bien informé(e)	3
Pas du tout informé(e)	4
NSP	5

NEW (BASED ON EB67.2 QA22b)

--

QD3 Pouvez-vous me dire à quelle fréquence vous ... ?

(MONTRER LA FICHE AVEC L'ECHELLE - UNE REPONSE PAR LIGNE)

	(LIRE TOUTES LES POSSIBILITES DE REPONSE)	Tous les jours / Presque tous les jours	Deux ou trois fois par semaine	Envir on une fois par semaine	Deux ou trois fois par mois	Moin s souvent	Jama is	Pas d'accès à ce media (SPONT ANE)	NSP

(663)	1	Regardez la télévision	1	2	3	4	5	6	7	8
(664)	2	Ecoutez la radio	1	2	3	4	5	6	7	8
(665)	3	Lisez la presse écrite	1	2	3	4	5	6	7	8
(666)	4	Utilisez Internet	1	2	3	4	5	6	7	8
(667)	5	Utilisez les réseaux sociaux en ligne	1	2	3	4	5	6	7	8

NEW

--

QD4a Quelle est votre principale source d'information à propos des affaires politiques européennes ? En premier lieu ?

(MONTRER LA FICHE - LIRE TOUTES LES POSSIBILITES DE REPONSE - 1 SEULE REPONSE POSSIBLE)

	(668)
La télévision	1
La presse	2
La radio	3
Internet	4
Autre (SPONTANE)	5
Vous ne cherchez pas d'information à propos des affaires politiques européennes (SPONTANE)	6
NSP	7

NEW

QD4b Et ensuite ?

(MONTRER LA FICHE - LIRE TOUTES LES POSSIBILITES DE REPONSE - PLUSIEURS REPONSES POSSIBLES)

	(669-675)
La télévision	1,
La presse	2,
La radio	3,
Internet	4,
Autre (SPONTANE)	5,
Vous ne cherchez pas d'information à propos des affaires politiques européennes (SPONTANE)	6,
NSP	7,

NEW

QD5 Quand vous désirez obtenir des informations sur l'Union européenne, ses politiques et ses institutions, lesquelles des sources suivantes utilisez-vous ?

(MONTRER LA FICHE - LIRE TOUTES LES POSSIBILITES DE REPONSE - PLUSIEURS REPONSES POSSIBLES)

	(676-687)
Assister à des conférences, discussions, rencontres	1,
Discussions avec la famille, les amis, les collègues	2,
Journaux quotidiens	3,
Autres journaux, magazines	4,
Télévision	5,
Radio	6,
Internet	7,
Livres, brochures, fiches d'information	8,
Téléphone (Info lines, Europe Direct, etc.)	9,
Autre (SPONTANE)	10,

Ne cherche jamais ce type d'information, pas intéressé(e) (SPONTANE)
NSP

11,
12,

EB67.2 QA25

QD6	En général, pensez-vous que la (les) ... (NATIONALITE) parle(nt) trop, suffisamment ou trop peu de l'Union européenne?
-----	--

(UNE REPONSE PAR LIGNE)

	(LIRE TOUTES LES POSSIBILITES DE REPONSE)	Trop	Suffisamment	Trop peu	NSP
--	---	------	--------------	----------	-----

(688)	1	Télévision	1	2	3	4
(689)	2	Radio	1	2	3	4
(690)	3	Presse	1	2	3	4
(691)	4	Sites Internet	1	2	3	4

EB68.1 QC1

QD7	Pensez-vous que la (les) ... (NATIONALITE) parle(nt) de l'Union européenne de façon trop positive, de façon objective ou de façon trop négative?
-----	--

1 REPONSE PAR LIGNE

	(LIRE TOUTES LES POSSIBILITES DE REPONSE)	De façon trop positive	De façon objective	De façon trop négative	NSP
--	---	------------------------	--------------------	------------------------	-----

(692)	1	Télévision	1	2	3	4
(693)	2	Radio	1	2	3	4
(694)	3	Presse	1	2	3	4
(695)	4	Sites Internet	1	2	3	4

EB68.1 QC2

QD8	En pensant aux réseaux sociaux en ligne (sites de réseaux sociaux, sites de partage de vidéos et blogs), pouvez-vous me dire si vous êtes tout à fait d'accord, plutôt d'accord, plutôt pas d'accord ou pas du tout d'accord avec chacune des affirmations suivantes.
-----	---

(MONTRER LA FICHE AVEC L'ECHELLE - LIRE TOUTES LES POSSIBILITES DE REPONSE - 1 REPONSE PAR LIGNE)
--

	ROTATION	Tout à fait d'accord	Plutôt d'accord	Plutôt pas d'accord	Pas du tout d'accord	NSP
--	----------	----------------------	-----------------	---------------------	----------------------	-----

(696)	1	Les réseaux sociaux en ligne sont un moyen moderne de rester au courant des affaires politiques	1	2	3	4	5
(697)	2	L'information à propos des affaires politiques provenant des réseaux sociaux en ligne n'est pas fiable	1	2	3	4	5
(698)	3	Les réseaux sociaux en ligne sont un bon moyen de maintenir l'intérêt des gens pour les affaires politiques	1	2	3	4	5
(699)	4	Les réseaux sociaux en ligne sont un bon moyen de dire ce qu'on pense des questions politiques	1	2	3	4	5

NEW

DEMOGRAPHIQUES

*FILT.: PAS DE QUESTIONS D1 A D6

D1	A propos de politique, les gens parlent de "droite" et de "gauche". Vous-même, voudriez-vous situer votre position sur cette échelle ?
----	--

(MONTRER LA FICHE - NE RIEN SUGGERER. SI LA PERSONNE HESITE, INSISTER)

(720-721)

1 Gauche	2	3	4	5	6	7	8	9	10 Droite
-------------	---	---	---	---	---	---	---	---	--------------

1	2	3	4	5	6	7	8	9	10
---	---	---	---	---	---	---	---	---	----

Refus (SPONTANE)	11
------------------	----

NSP	12
-----	----

EB74.1 D1

--

D7	Pouvez-vous m'indiquer ce qui correspond le mieux à votre situation actuelle ?
----	--

(MONTRER LA FICHE - LIRE TOUTES LES POSSIBILITES DE REPONSE - 1 SEULE REPONSE POSSIBLE)

(722-723)

MARIÉ(E) OU REMARIÉ(E)	
Vivant sans enfant	1
Vivant avec les enfants de ce mariage	2
Vivant avec les enfants que l'un ou l'autre des conjoints a eu d'une union précédente	3
Vivant avec les enfants de ce mariage et ceux que l'un ou l'autre des conjoints a eu d'une union précédente	4
CELIBATAIRE VIVANT EN COUPLE	
Vivant sans enfant	5
Vivant avec les enfants de cette union	6
Vivant avec les enfants que l'un ou l'autre des partenaires a eu d'une union précédente	7
Vivant avec les enfants de cette union et ceux que l'un ou l'autre des partenaires a eu d'une union précédente	8
CELIBATAIRE	
Vivant sans enfant	9
Vivant avec des enfants	10
DIVORCÉ(E) OU SÉPARÉ(E)	
Vivant sans enfant	11
Vivant avec des enfants	12
VEUF/VEUVE	
Vivant sans enfants	13
Vivant avec des enfants	14
Autre (ENQ: NE PAS LIRE)	15
Refus (ENQ: NE PAS LIRE)	16

EB74.1 D7

D8	A quel âge avez-vous arrêté vos études à temps complet ?
----	--

(ENQ. SI "ETUDIE ENCORE", CODER '00' - SI "PAS D'ETUDE" CODER '01' - SI "REFUS" CODER '98' - SI "DK" CODER '99')
--

(724-725)

--	--

EB74.1 D8

PAS DE QUESTION D9

D10	Sexe du répondant.
-----	--------------------

		(726)
Homme		1
Femme		2

EB74.1 D10

D11	Quel est votre âge ?
-----	----------------------

(727-728)

--	--

EB74.1 D11

PAS DE QUESTIONS D12 A D14

*FILT: POSER D15b SI "PAS D'ACTIVITE REMUNEREE ACTUELLE", CODES 1 à 4 en D15a

D15a	Quelle est votre profession actuelle ?
------	--

D15b	Exerciez-vous une activité professionnelle rémunérée auparavant ? Laquelle en dernier lieu ?
------	--

	(729-730)	(731-732)
	D15a	D15b
	PROFESSION ACTUELLE	PROFESSION PRECEDENTE
INACTIFS		
En charge des achats courants et des tâches ménagères ou sans aucune activité professionnelle	1	1
Etudiant	2	2
Au chômage, temporairement sans emploi	3	3
A la retraite ou en congé de maladie prolongé	4	4
INDEPENDANTS		
Agriculteur exploitant	5	5
Pêcheur	6	6
Profession libérale (avocat, médecin, expert comptable, architecte, etc.)	7	7
Commerçant ou propriétaire d'un magasin, artisan ou autre travailleur indépendant	8	8
Industriel, propriétaire (en tout ou en partie) d'une entreprise	9	9
SALARIES		
Profession libérale salariée (docteur, avocat, comptable, architecte, etc.)	10	10
Cadre supérieur, dirigeant (PDG, DG, Directeur, etc.)	11	11
Cadre moyen	12	12

Employé travaillant la plupart du temps dans un bureau	13	13
Employé ne travaillant pas dans un bureau mais voyageant (vendeur, chauffeur, représentant, etc.)	14	14
Employé ne travaillant pas dans un bureau mais ayant une fonction de service (hôpital, restaurant, police, pompiers, etc.)	15	15
Contremaître, agent de maîtrise	16	16
Ouvrier qualifié	17	17
Autre ouvrier (non qualifié), personnel de maison	18	18
N'a jamais exercé d'activité professionnelle rémunérée	19	19

EB74.1 D15a D15b

PAS DE QUESTIONS D16 A D24

D25 Diriez-vous que vous vivez ... ?

(ENQ. LISEZ TOUTES LES POSSIBILITES DE REPONSE)

	(733)
Dans une commune rurale	1
Dans une ville petite ou moyenne	2
Dans une grande ville	3
NSP (ENQ. NE PAS LIRE)	4

EB74.1 D25

PAS DE QUESTIONS D26 A D39

D40a Pouvez-vous me dire combien de personnes âgées de 15 ans et plus vivent dans votre foyer, y compris vous-même ?

(ENQ. NOTEZ EN CLAIR)

(734-735)

--	--

EB74.1 D40a

D40b Pouvez-vous me dire combien d'enfants de moins de 10 ans vivent dans votre foyer ?

(ENQ. NOTEZ EN CLAIR)

(736-737)

--	--

EB74.1 D40b

D40c Pouvez-vous me dire combien d'enfants de 10 à 14 ans vivent dans votre foyer ?

(ENQ. NOTEZ EN CLAIR)

(738-739)

--	--

EB74.1 D40c

PAS DE QUESTIONS D41 ET D42

D43a Possédez-vous un téléphone fixe dans votre foyer ?

D43b Possédez-vous un téléphone mobile\ GSM personnel?

	(740)	(741)
	D43a	D43b
	Fixe	Mobile, GSM
Oui	1	1
Non	2	2

EB74.1 D43a D43b

PAS DE QUESTIONS D46 A D59

D60 Sur ces douze derniers mois, diriez-vous que vous avez eu des difficultés à payer toutes vos factures à la fin du mois ... ?

(ENQ. MONTREZ L'ECRAN - LISEZ TOUTES LES POSSIBILITES DE REPONSE - 1 SEULE REPONSE POSSIBLE)

	(742)
La plupart du temps	1
De temps en temps	2
Pratiquement jamais / Jamais	3
Refus (ENQ. NE PAS LIRE)	4

EB74.1 D60

D61 Sur l'escalier suivant, la marche 1 correspond à la place la moins élevée dans la société, la marche 10 à la place la plus élevée dans la société. Pourriez-vous me dire sur quelle marche de cet escalier vous vous placeriez ?

(ENQ. MONTREZ L'ECRAN - UNE SEULE REPONSE POSSIBLE)

	(743-744)
1 La place la moins élevée dans la société	1
2	2
3	3
4	4
5	5
6	6
7	7

8	8
9	9
10 La place la plus élevée dans la société	10
Refus (ENQ. NE PAS LIRE)	11

EB74.1 D61

D62 Pouvez-vous me dire si ... ?

(ENQ. MONTREZ L'ECRAN)

	(ENQ. LISEZ TOUTES LES POSSIBILITES DE REPONSE - 1 SEULE REPONSE POSSIBLE)	Tous les jours ou presq ue	Deux ou trois fois par semai ne	Envir on une fois par semai ne	Deux ou trois fois par mois	Moin s sou vent	Jamais	Pas d'acc ès à Inter net (EN Q: NE PAS LIRE)
--	---	---	---	--	--	--------------------------	--------	---

(745)	1	Vous utilisez Internet chez vous, dans votre maison	1	2	3	4	5	6	7
(746)	2	Vous utilisez Internet sur votre lieu de travail	1	2	3	4	5	6	7
(747)	3	Vous utilisez Internet ailleurs (école, université, cafés-internet, etc.)	1	2	3	4	5	6	7

EB74.1 D62

PROTOCOLE D'INTERVIEW

P1 DATE DE L'INTERVIEW

(768-769)

(770-771)

JOUR MOIS

EB74.1 P1

P2 HEURE DU DEBUT DE L'INTERVIEW

(ENQ. DE 0 A 23 HEURE)

(772-773)

(774-775)

HEURE MINUTES

EB74.1 P2

P3	DUREE DE L'INTERVIEW EN MINUTES									
	(776-778)									
			MINUTES							
	EB74.1 P3									

P4	Nombre de personnes présentes pendant l'interview, l'enquêteur inclus.									
	(779)									
	Deux (l'enquêteur et le répondant)								1	
	Trois								2	
	Quatre								3	
	Cinq et plus								4	
	EB74.1 P4									

P5	Coopération du répondant									
	(780)									
	Excellente								1	
	Bonne								2	
	Moyenne								3	
	Médiocre								4	
	EB74.1 P5									

P6	Catégorie d'habitat									
	(CODES LOCAUX)									
	(781-782)									
	EB74.1 P6									

P7	Région									
	(CODES LOCAUX)									
	(783-784)									
	EB74.1 P7									

P8	Code postal									
	(785-792)									
	EB74.1 P8									

P9	N° point de chute									
	(793-800)									

EB74.1 P9

P10	N° enquêteur
-----	--------------

(801-808)

--	--	--	--	--	--	--	--	--

EB74.1 P10

P11	Facteur de pondération
-----	------------------------

(809-816)

--	--	--	--	--	--	--	--	--

--

*FILT: POSER UNIQUEMENT en LU, BE, ES, FI, EE, LV, MT, TR ET MK

P13	Langue de l'interview
-----	-----------------------

(817)

Français	1
Néerlandais	2
	3

EB74.1 P13
