

EUROBAROMETER 74

DIE ÖFFENTLICHE MEINUNG IN DER EUROPÄISCHEN
UNION

Herbst 2010

NATIONALER BERICHT

Österreich

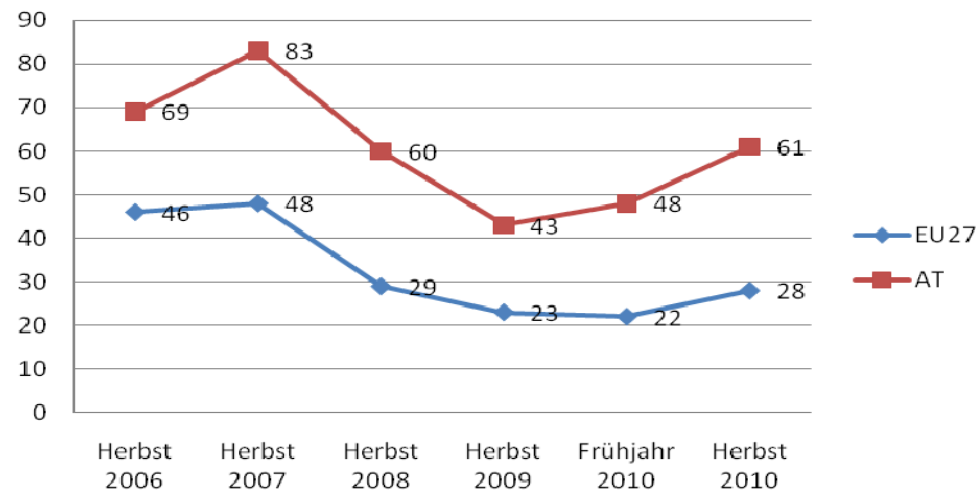
18. Februar 2011

Österreichische Vertretung der Europäischen Kommission

□ Die nationale wirtschaftliche Situation

- Die Österreicher schätzen die nationale Wirtschaftssituation wieder mehrheitlich als « gut » ein.
- Im Europavergleich liegt Österreich damit hinter Schweden, Luxemburg und Deutschland an vierter Stelle.

➤ CHART N°2: Einschätzung der nationalen Wirtschaftssituation als « gut »

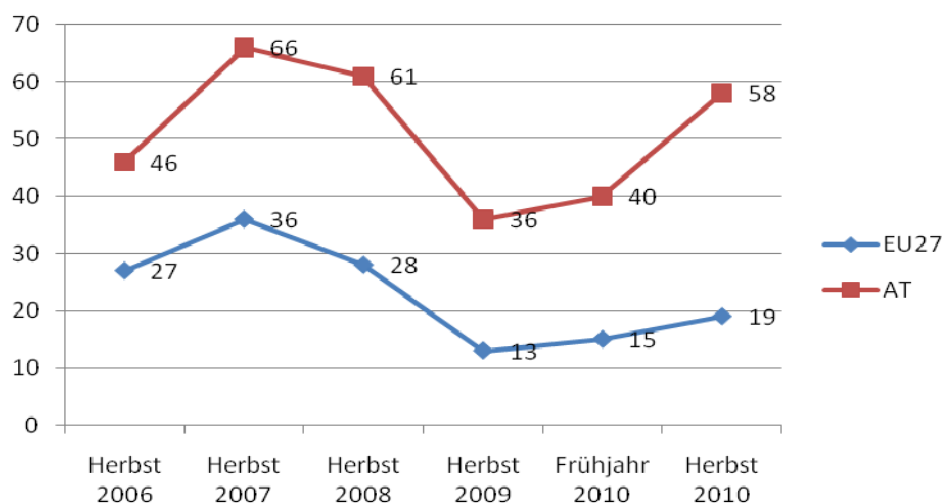


NATIONALER BERICHT - ÖSTERREICH

□ Die nationale Beschäftigungssituation

- Auch die nationale Arbeitsmarktlage wird von den Österreichern wieder optimistischer eingeschätzt.
- Europaweit erholt sich die Einschätzung auch.

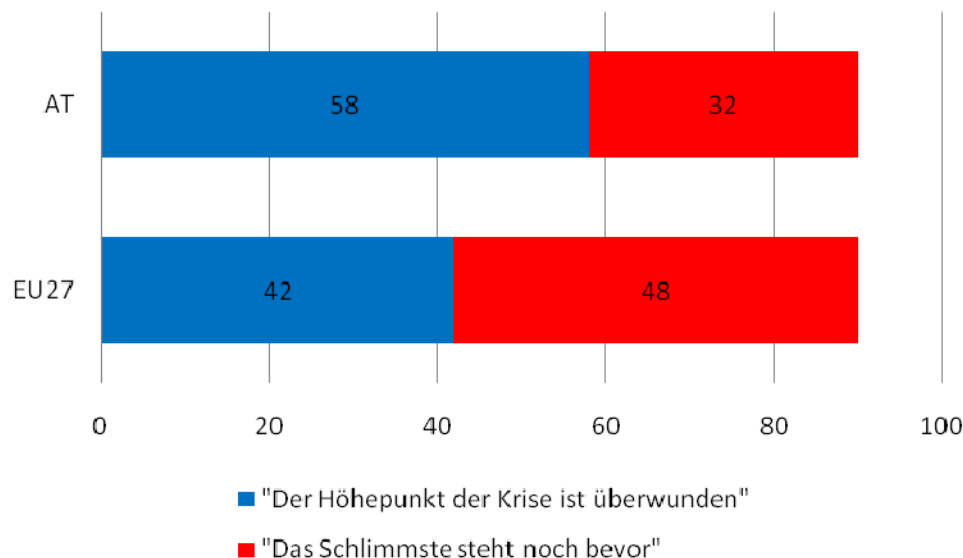
➤ CHART N° 3: Einschätzung der nationalen Beschäftigungssituation als « gut »



□ Ist die Krise überwunden?

- Die Mehrheit der Österreicher glaubt, die Krise habe ihren Höhepunkt überwunden.
- Europaweit glauben 48%, das Schlimmste stehe noch bevor.

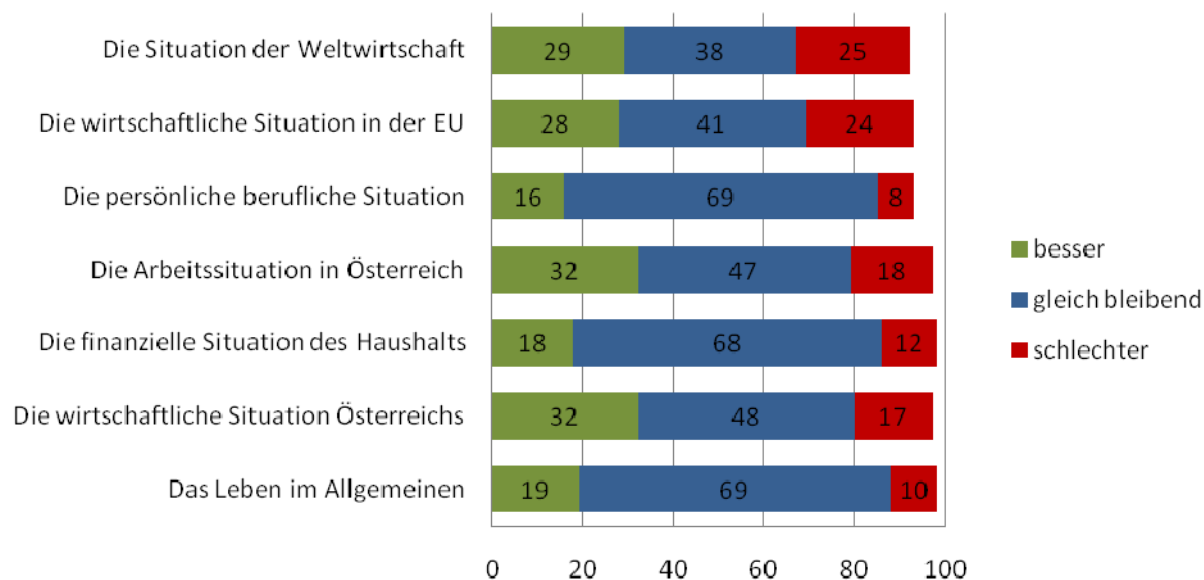
➤ CHART N° 4: Einschätzung der Krise



□ Ausblick auf die nächsten 12 Monate

- Die Österreicher gehen von einer stabilen Entwicklung der Verhältnisse im kommenden Jahr aus.

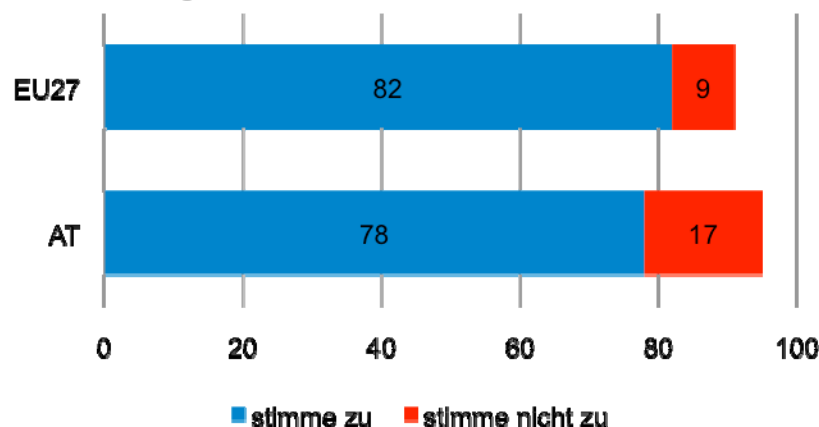
➤ CHART N° 5: Erwartungen der Österreicher für die nächsten 12 Monate



□ Die EU im Kampf gegen die Krise

- Die EU wird im Zuge der Wirtschaftskrise mehr und mehr als starke Wirtschaftsunion gesehen.
- Von der Europäischen Union erwartet man sich in Österreich vor allem eine stärkere Rolle bei der Regulierung und Überwachung des globalen Finanzmarktes.

➤ **CHART N° 6: « Die EU sollte eine wichtigere Rolle bei der Entwicklung neuer Regeln für den Finanzmarkt einnehmen »**



☐ Europa 2020

➤ CHART N° 7: Einschätzung der Ziele von « Europa 2020 »

Drei Viertel aller Männer und Frauen zwischen 20 und 64 Jahren sollen einen Job haben

Die Ausgaben für Forschung und Entwicklung sollten jährlich 3% des in der EU erwirtschafteten Vermögens betragen

Die Verbesserung der Energieeffizienz in der EU um 20% bis 2020

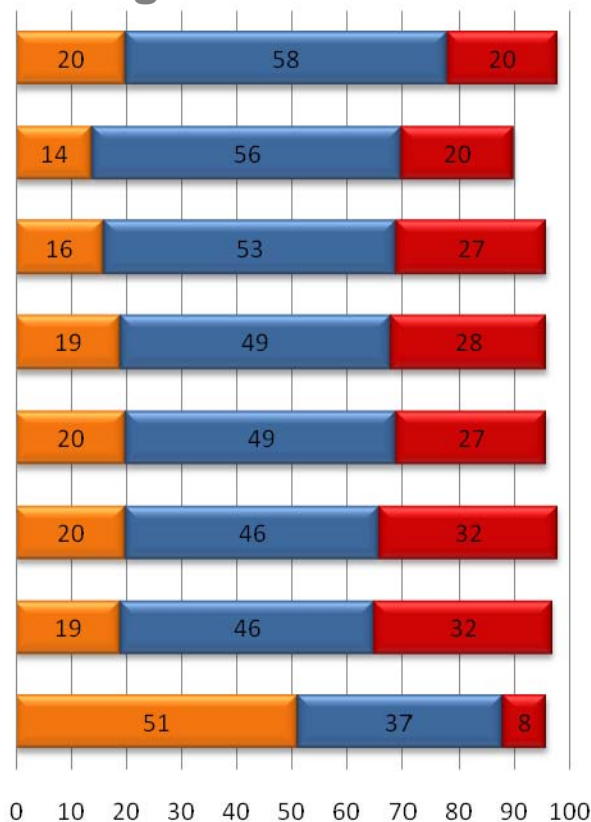
Die Erhöhung des Anteils erneuerbarer Energien in der EU um 20% bis 2020

Die Verringerung des Ausstoßes an Treibhausgasen in der EU um mindestens 20% bis 2020 gegenüber dem Stand von 1990

Der Anteil der Europäer, die unter der Armutsgrenze leben, sollte bis 2020 um ein Viertel gesenkt werden

Der Anteil junger Leute, die die Schule ohne Abschluss verlassen, sollte nicht mehr als 10% betragen

Mindestens 40% der jüngeren Generation sollten ein Diplom oder einen Universitätsabschluss haben



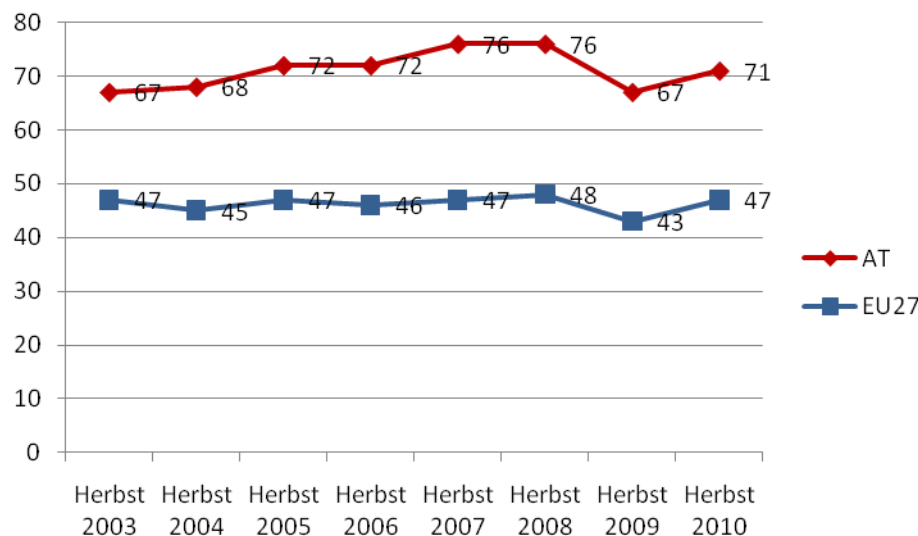
■ zu anspruchsvoll ■ genau richtig ■ zu bescheiden

NATIONALER BERICHT - ÖSTERREICH

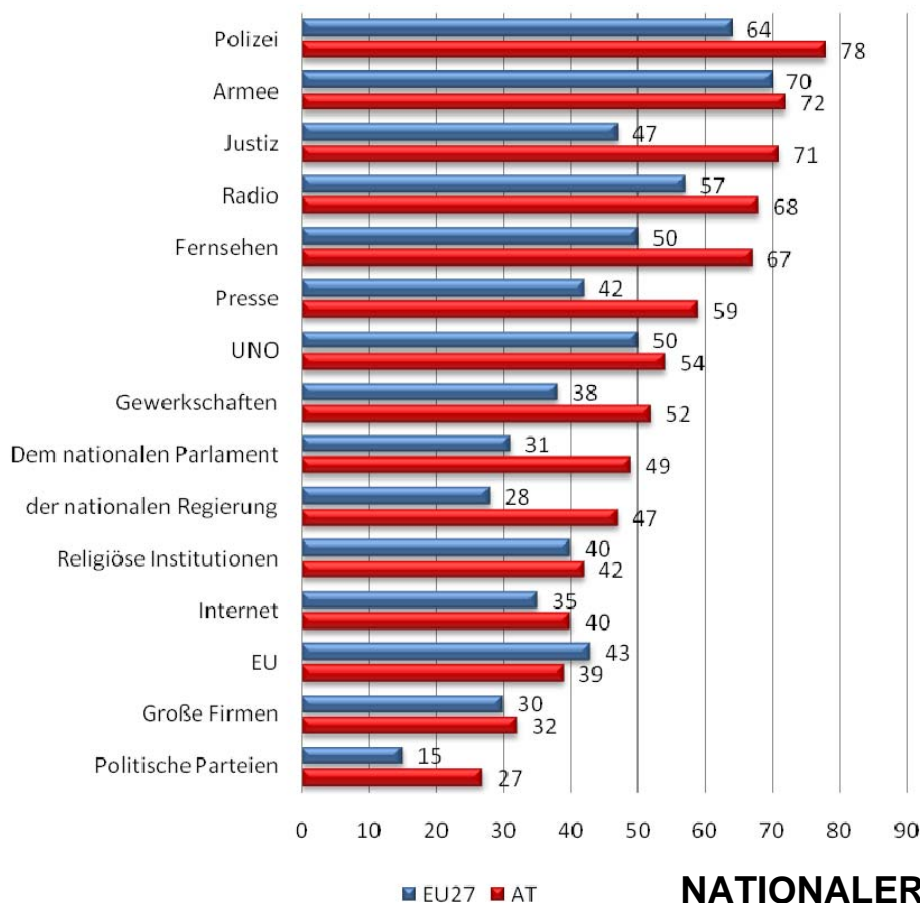
☐ Vertrauen in die Justiz

- Die Österreicher vertrauen ihrem nationalen Rechtssystem deutlich stärker als der EU-Schnitt.
- Insgesamt liegt Österreich damit an vierter Stelle, hinter den skandinavischen Ländern.

➤ CHART N° 8: Vertrauen in die Justiz



☐ Vertrauen in nationale und internationale Institutionen (CHART N° 9)



□ Ausblick: Top-3-Themen

➤ CHART N° 10: « Auf welche Aspekte sollte sich die EU in den kommenden Jahren konzentrieren, um die Europäische Union zu stärken? »

