

EUROBAROMETER 72

VEREJNÁ MIENKA V EURÓPSKEJ ÚNII

JESEŇ 2009

NÁRODNÁ SPRÁVA
SLOVENSKÁ REPUBLIKA

Tento výskum bol objednaný a koordinovaný Generálnym riaditeľstvom pre komunikáciu.

Táto správa bola vypracovaná pre Zastúpenie Európskej komisie v Slovenskej republike.

Tento dokument nereprezentuje stanovisko Európskej komisie.

Interpretácie a názory obsiahnuté v tejto správe reprezentujú výlučne pohľad autora.

Obsah

Úvod.....	3
 1. Pohľad na Európsku úniu	
1.1. Slovensko v Európskej únii.....	4
1.2. Prospech z členstva v Európskej únii.....	6
1.3. Dôvera k Európskej únii a k domácim inštitúciám.....	8
1.4. Dôvera k inštitúciám Európskej únie.....	13
1.5. Vnímanie Európskej únie.....	17
 2. Náklady obyvateľstva	
2.1. Hodnotenie súčasnej situácie.....	18
2.2. Očakávania na najbližších 12 mesiacov.....	21
2.3. Problémy ktorým musí Slovensko čeliť.....	26
 3. Demokracia a hodnotová orientácia	
3.1. Demokracia na Slovensku a v EÚ.....	32
3.2. Štát, trh a životné prostredie.....	37
3.3. Hodnotová orientácia.....	39
 4. Úloha Európskej únie v časoch hospodárskej krízy	
4.1. Euro.....	41
4.2. Zvyšovanie výkonnosti európskej ekonomiky.....	43
4.3. Priority EÚ pri prekonávaní následkov finančnej a hospodárskej krízy.....	45
 5. Budúcnosť európskej integrácie	
5.1. Priority Európskej únie.....	47
5.2. Klimatické zmeny.....	48
5.3. Práva občanov.....	49
 Záver.....	50
 Špecifikácia výberovej vzorky.....	52
 Dotazník.....	55

*Národnú správu o výsledkoch prieskumu verejnej mienky Eurobarometer č. 72
pre Zastúpenie Európskej komisie v Slovenskej republike vypracoval Ivan Kuhn*

Úvod

Prieskum verejnej mienky Eurobarometer sa v členských krajinách Európskej únie organizuje od roku 1973. Dvakrát ročne sa realizuje tzv. štandardný Eurobarometer, ktorý sa týka širokého spektra otázok súvisiacich s európskou integráciou. Okrem neho sa realizujú aj špeciálne Eurobarometre, venujúce sa špecifickým témam a tzv. flešové Eurobarometre, ktoré sa venujú vysoko aktuálnym témam európskeho integračného procesu.

Štandardný Eurobarometer č. 72 bol jedenásty v poradí od vstupu Slovenska do Európskej únie. Odpovede respondentov na otázky v prieskume Eurobarometer č. 72 boli, alebo mohli byť ovplyvnené takými udalosťami ako svetová finančná a hospodárska kríza a jej dopady na európsku a slovenskú ekonomiku a tiež nedávne úspešné írske referendum o Lisabonskej zmluve, voľby do Európskeho parlamentu a prijatie spoločnej meny euro.

Zber dát v rámci dvadsiatich siedmich členských krajín Európskej únie a troch kandidátskych krajín (Chorvátsko, Bývalá juhoslovanská republika Macedónsko a Turecko) sa realizoval v období od 23. októbra do 18. novembra 2009. Zabezpečovalo ho konzorcium TNS Opinion & Social pozostávajúce z firiem Taylor Nelson Sofres and EOS Gallup Europe. Prieskum sa realizoval na reprezentatívnych vzorkách obyvateľov starších ako 15 rokov. Na Slovensku prieskum uskutočnila v období od 30. októbra do 15. novembra 2009 spoločnosť TNS AISA Slovensko na vzorke 1040 respondentov.
































V texte a grafoch sú použité nasledujúce skratky:

EÚ	Európska únia
EÚ27	označuje skupinu 27 krajín, ktoré boli v čase realizácie prieskumu členskými krajinami Európskej únie
SR	Slovenská republika
EK	Európska komisia
EP	Európsky parlament
ECB	Európska centrálna banka
EMÚ	Európska menová únia
FM	Bývalá juhoslovanská republika Macedónsko
CY (tcc)	Turecká komunita na Cypre (Turkish Cypriot Community) – územie Cyperskej republiky, ktoré nie je pod kontrolou vlády Cyperskej republiky
HDP	Hrubý domáci produkt

1. Pohľad na Európsku úniu

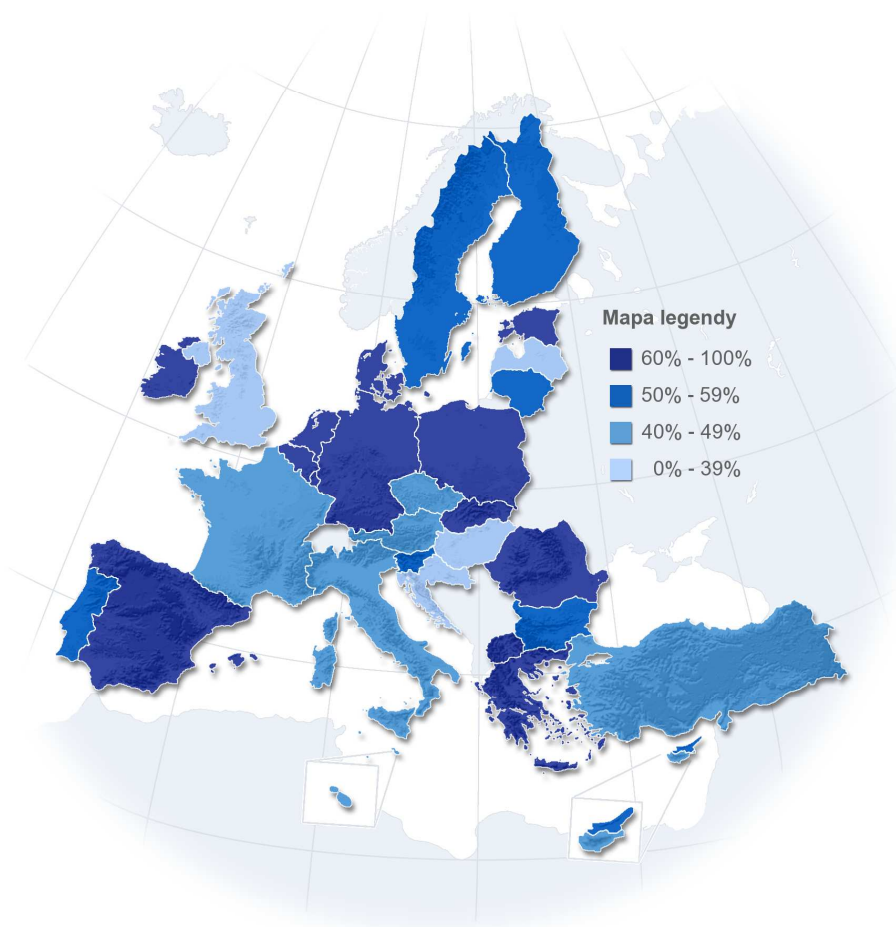
1.1. Slovensko v Európskej únii

Slovenská republika tradične patrí medzi tie krajiny Európskej únie, v ktorých je najvyšší počet občanov spokojných s členstvom v EÚ. Na jeseň 2009 považovalo členstvo v Európskej únii za dobrú vec 68% občanov, čo je štvrtý najvyšší počet po Luxembursku (74%), Holandsku (74%) a Írsku (72%).

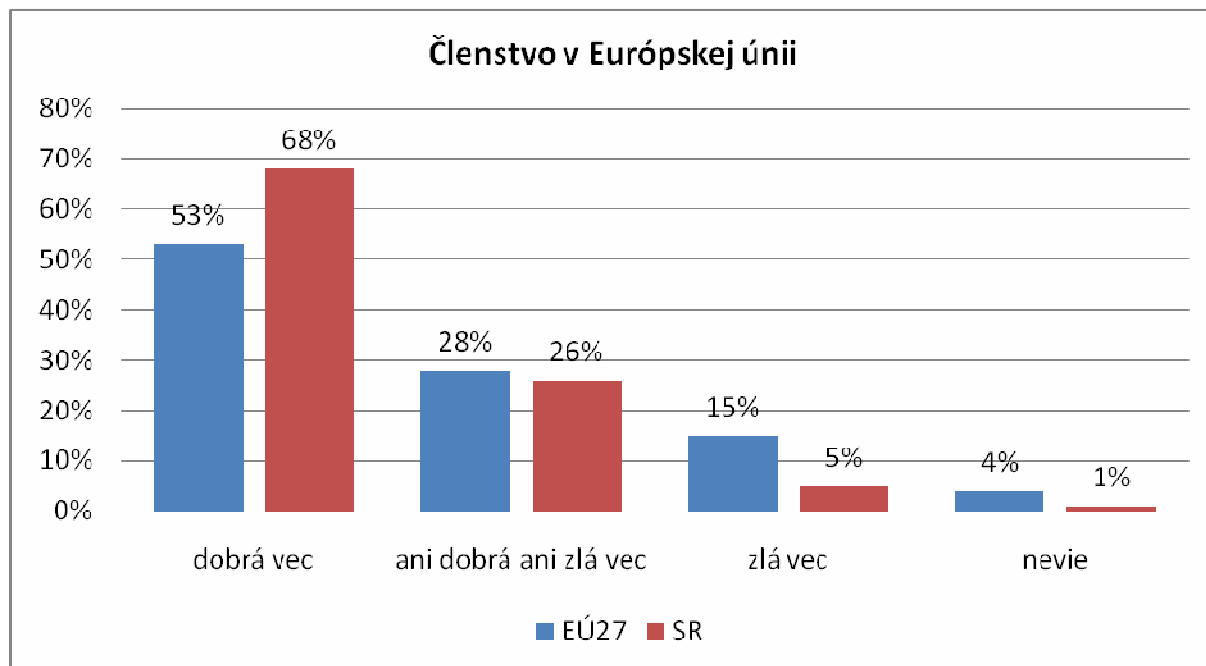
 LU	74%
 NL	74%
 IE	72%
 SK	68%
 DK	65%
 ES	64%
 RO	64%
 BE	64%
 EE	62%
 PL	61%
 EL	61%
 DE	60%
 SE	57%
 BG	54%
 EU27	53%
 PT	52%
 FI	51%
 LT	51%
 SI	50%
 FR	49%
 IT	49%
 CY	46%
 MT	45%
 AT	42%
 CZ	40%
 HU	34%
 UK	30%
 LV	23%
* CY (tco) 56%	
 MK	66%
 TR	45%
 HR	24%

Otázka: QA7. Vo všeobecnosti si myslíte, že členstvo (NAŠEJ KRAJINY v Európskej únii je...?

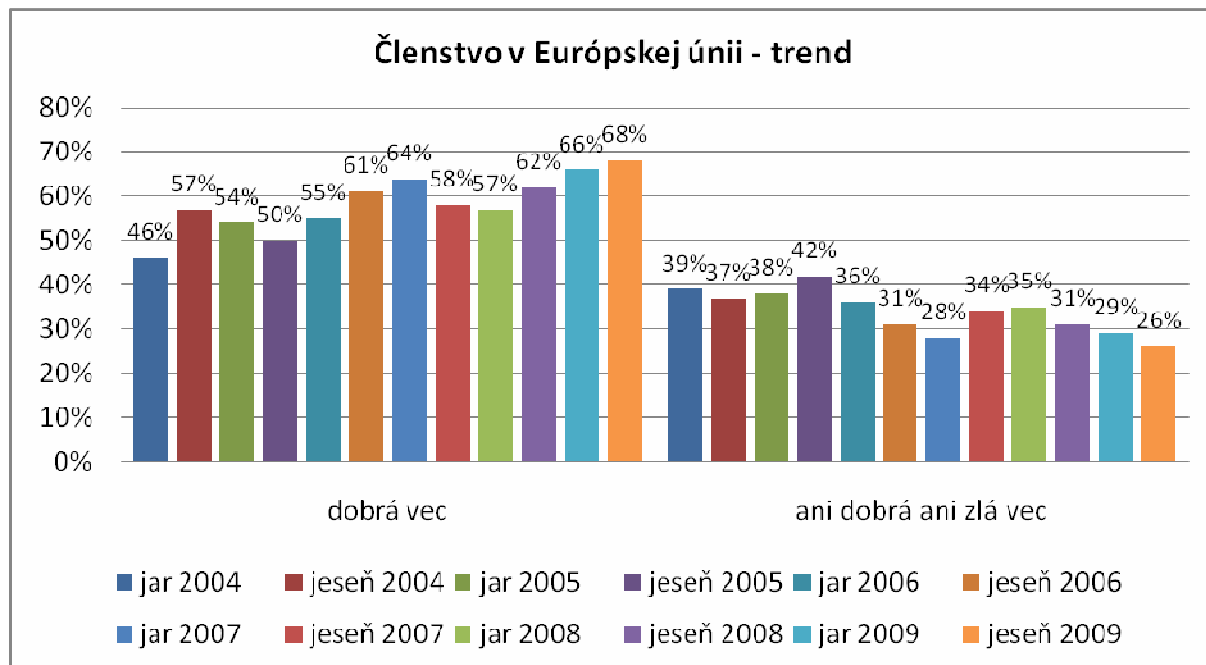
Odpovede: dobrá vec



V porovnaní s priemerom EÚ27 je spokojnosť s členstvom v EÚ vyššia o 15 percentuálnych bodov. Navyše, za zlú vec považuje členstvo v Európskej únii iba 5% Slovákov, čo je o 10 percentuálnych bodov menej ako je európsky priemer.



Z hľadiska trendov môžeme navyše konštatovať, že po jarnom prieskume Eurobarometer, v ktorom bol zaznamenaný najvyšší počet respondentov od vstupu SR do Európskej únie, ktorí členstvo v EÚ považujú za dobrú vec, na jeseň 2009 bol tento rekord opäť prekonaný.



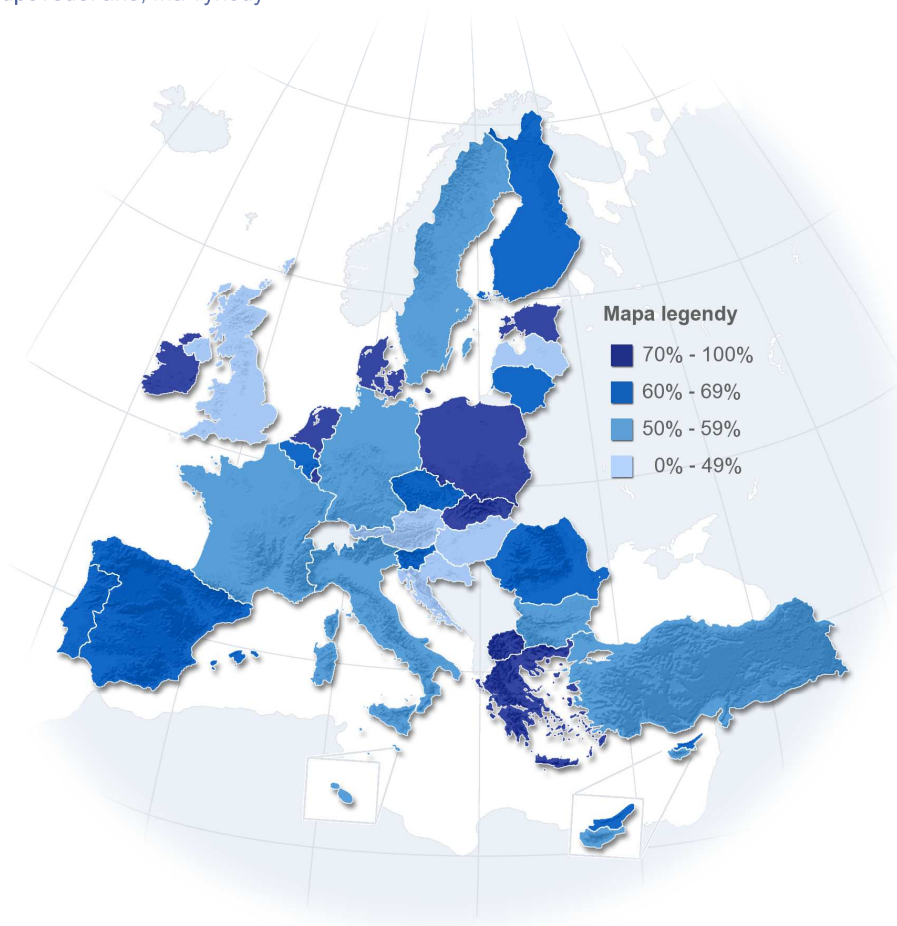
1.2. Prospech z členstva v Európskej únii

Ešte pozitívnejšie sú Slováci naladení pokiaľ ide o hodnotenie toho, či Slovenská republika má alebo nemá prospech a výhody zo vstupu do Európskej únie. Až 80% občanov si myslí, že Slovensko má výhody. Tento výsledok radí krajinu na druhé miesto v rámci celej EÚ, iba o jeden percentuálny bod za Írsko a o jeden percentuálny bod pred Estónsko.

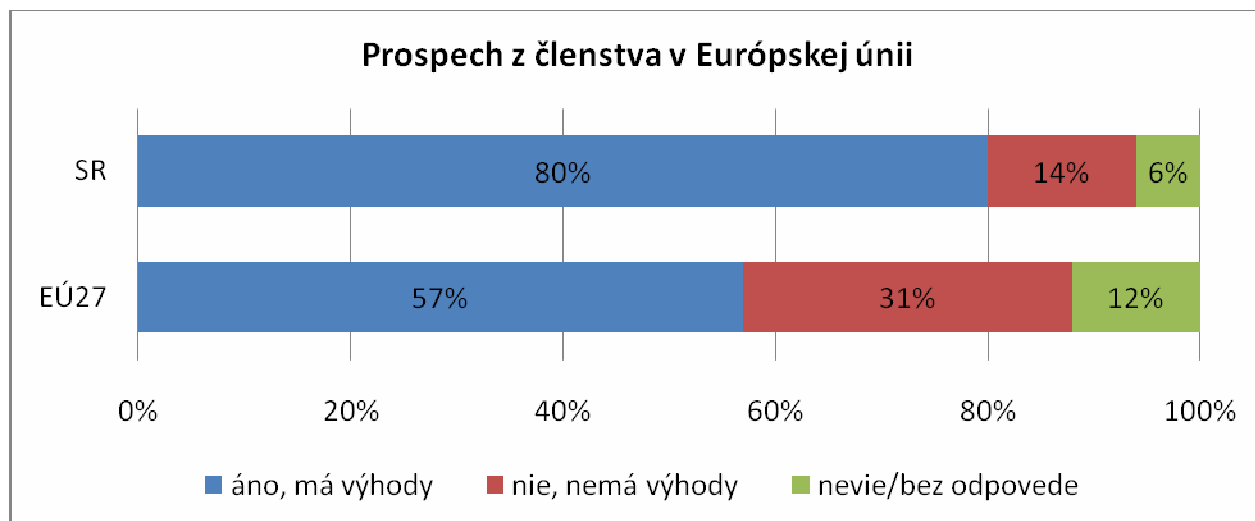
 IE	81%
 SK	80%
 EE	79%
 DK	75%
 PL	74%
 NL	74%
 LU	72%
 EL	71%
 LT	66%
 RO	66%
 ES	66%
 BE	65%
 SI	64%
 PT	64%
 CZ	62%
 FI	60%
 MT	59%
 DE	57%
 EU27	57%
 SE	55%
 FR	54%
 CY	50%
 IT	50%
 BG	50%
 AT	46%
 HU	38%
 LV	37%
 UK	36%
* CY (tcc) 62%	
 MK	76%
 TR	50%
 HR	36%

Otázka: QA8. Ak zvažíte všetky okolnosti, povedali by ste, že (NAŠA KRAJINA) má alebo nemá prospech a výhody zo vstupu do Európskej únie?

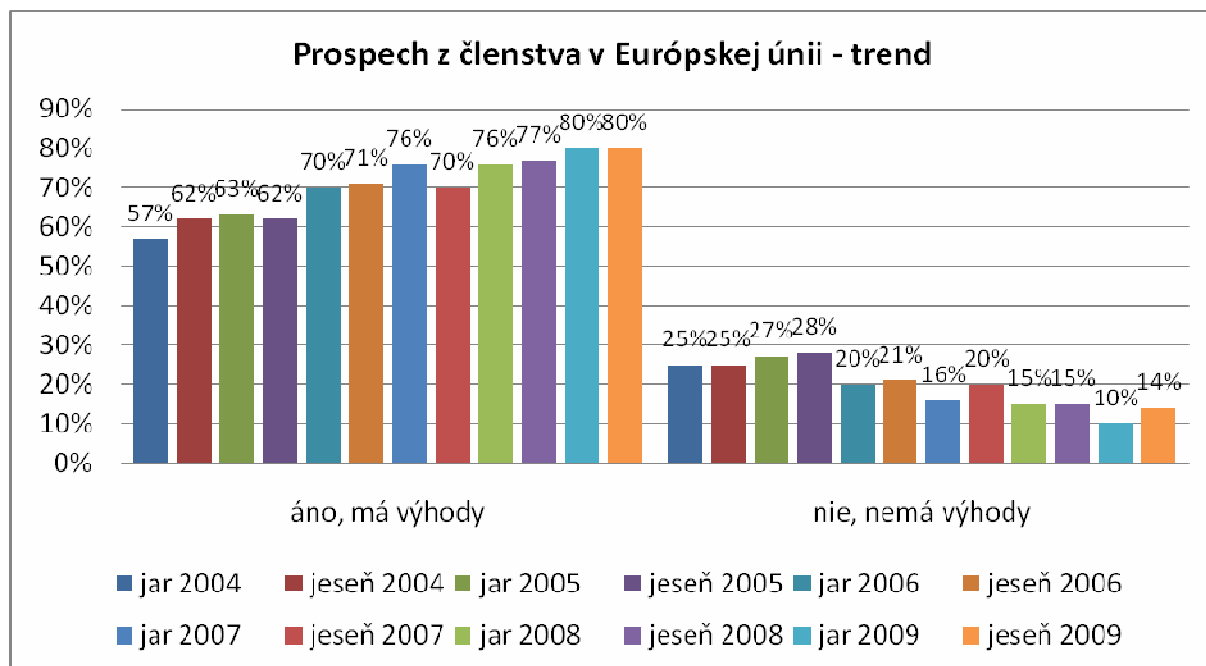
Odpovede: áno, má výhody



V porovnaní s priemerom EÚ27 je na Slovensku počet občanov, ktorí si myslia, že Slovenská republika má prospech a výhody z členstva v Európskej únii, vyšší o 23 percentuálnych bodov.



























Z pohľadu trendov môžeme konštatovať, že po tom, čo v jarom prieskume Eurobarometer Slovensko zaznamenalo, od vstupu krajiny do EÚ, najvyšší počet občanov, ktorí si myslia, že Slovenská republika má výhody z členstva v Európskej únii, na jeseň 2009 bol tento rekord vyrovnaný.



1.3. Dôvera k Európskej únii a k domácim inštitúciám

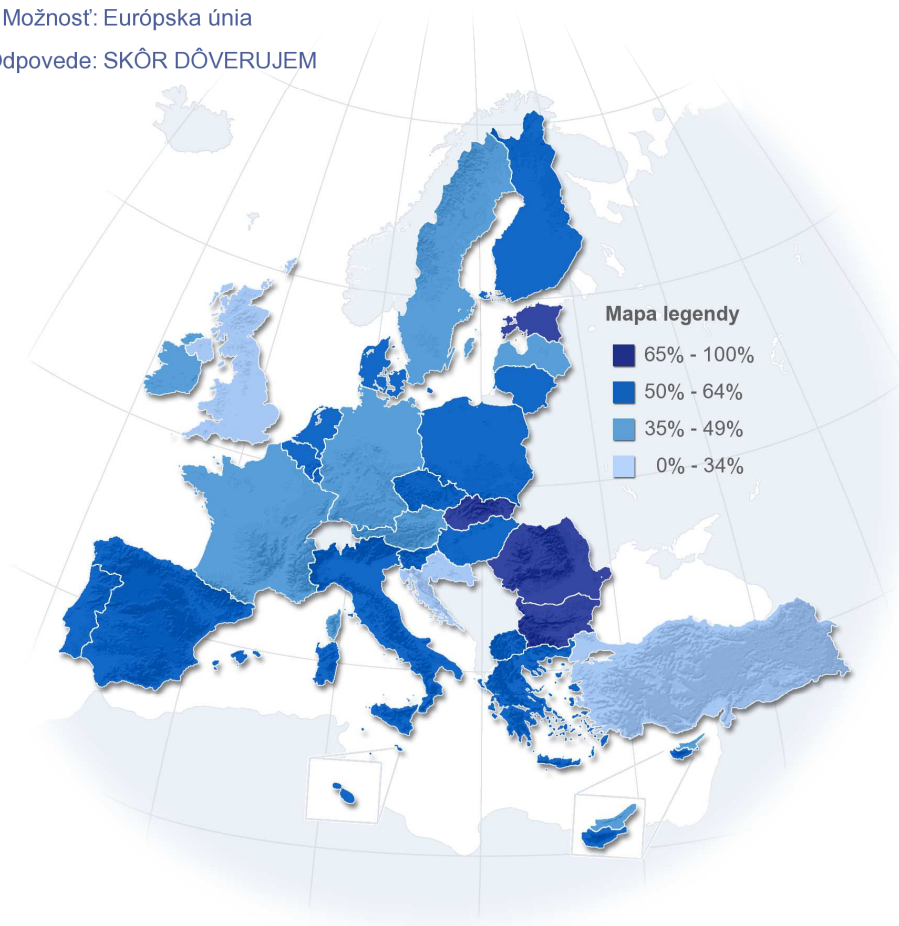
Slováci tiež už niekoľko rokov patria k tým občanom Európskej únie, ktorí majú najvyššiu dôveru k Európskej únii. Na jeseň 2009 dôverovalo Európskej únii 71% slovenských občanov, čo bol najvyšší počet v rámci celej EÚ. O dva percentuálne body nižšia dôvera k EÚ ako na Slovensku bola v Estónsku a Bulharsku.

 SK	71%
 EE	69%
 BG	69%
 RO	67%
 LU	62%
 PT	62%
 EL	60%
 NL	60%
 DK	60%
 CY	59%
 CZ	59%
 BE	57%
 ES	56%
 FI	55%
 MT	54%
 LT	54%
 HU	53%
 IT	52%
 PL	52%
 SI	50%
 EU27	48%
 IE	47%
 AT	47%
 SE	45%
 DE	44%
 LV	44%
 FR	42%
 UK	23%
* CY (tcc) 43%	
 MK	62%
 HR	34%
 TR	33%

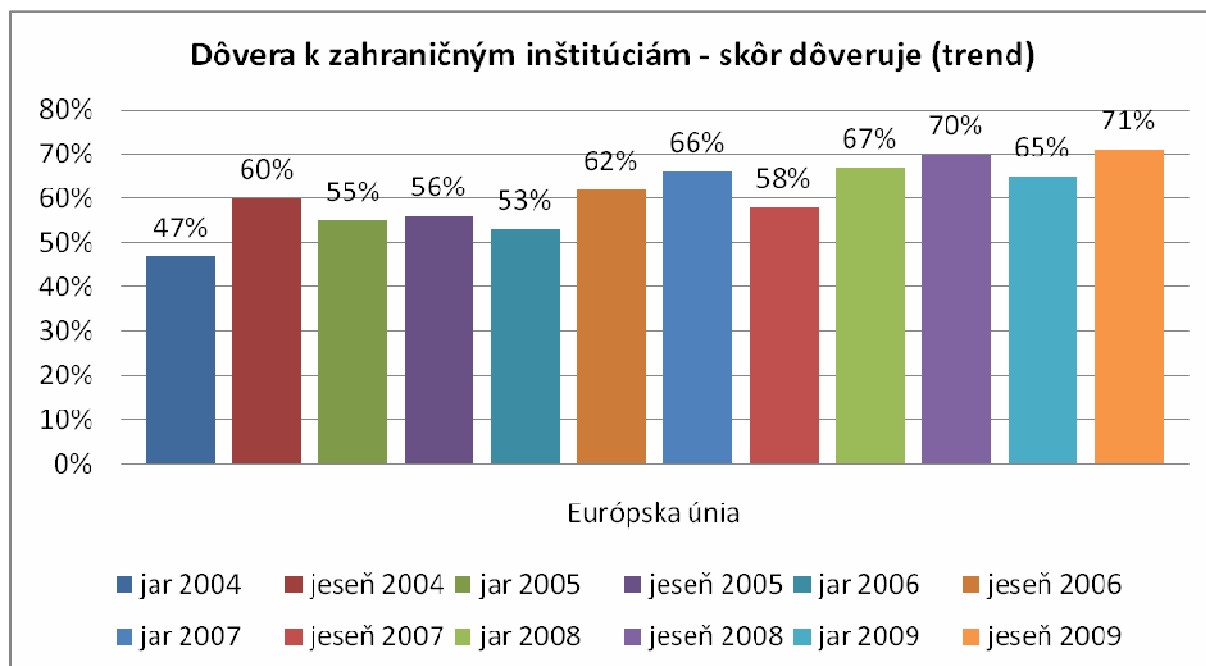
Otázka: QA10.10. Rád(a) by som sa Vás spýtal(a) do akej miery dôverujete niektorým inštitúciám. Povedzte mi prosím pre každú z nasledujúcich inštitúcií, či jej skôr dôverujete alebo skôr nedôverujete.

Možnosť: Európska únia

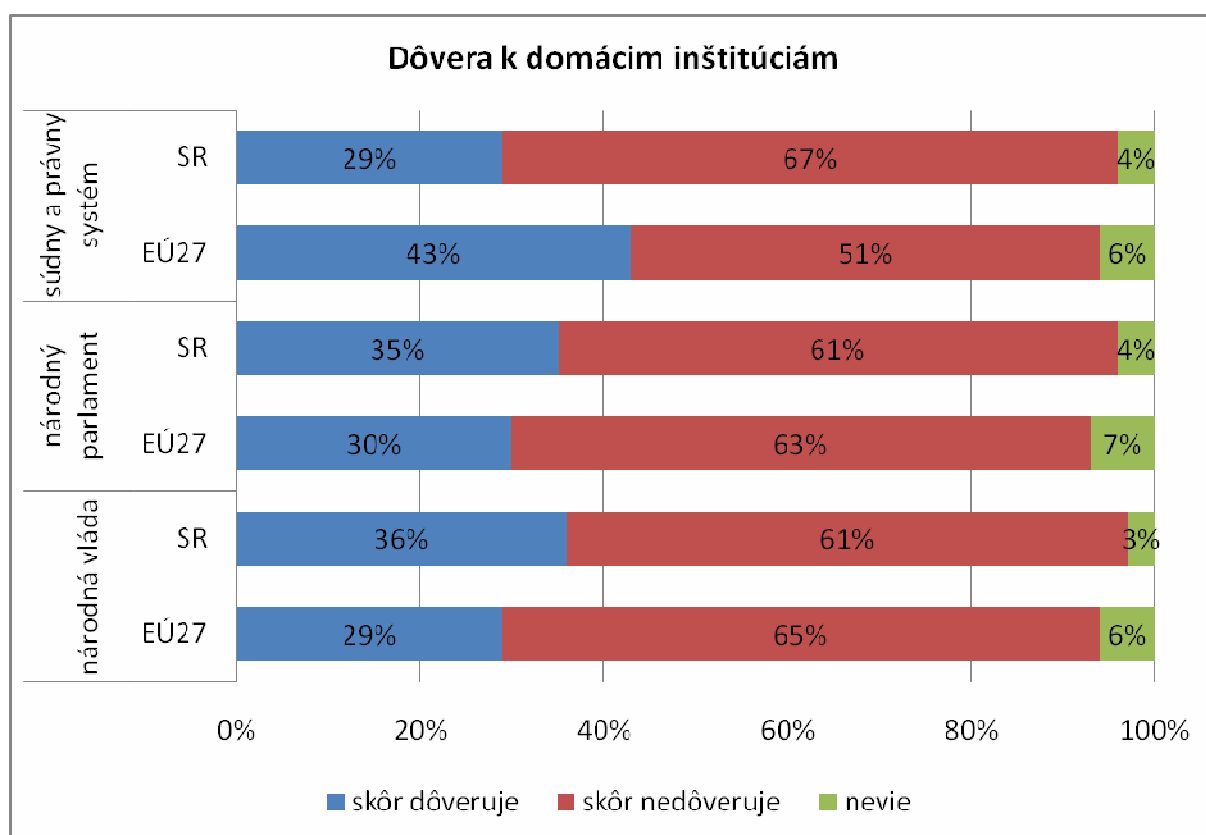
Odpovede: SKÔR DÔVERUJEM



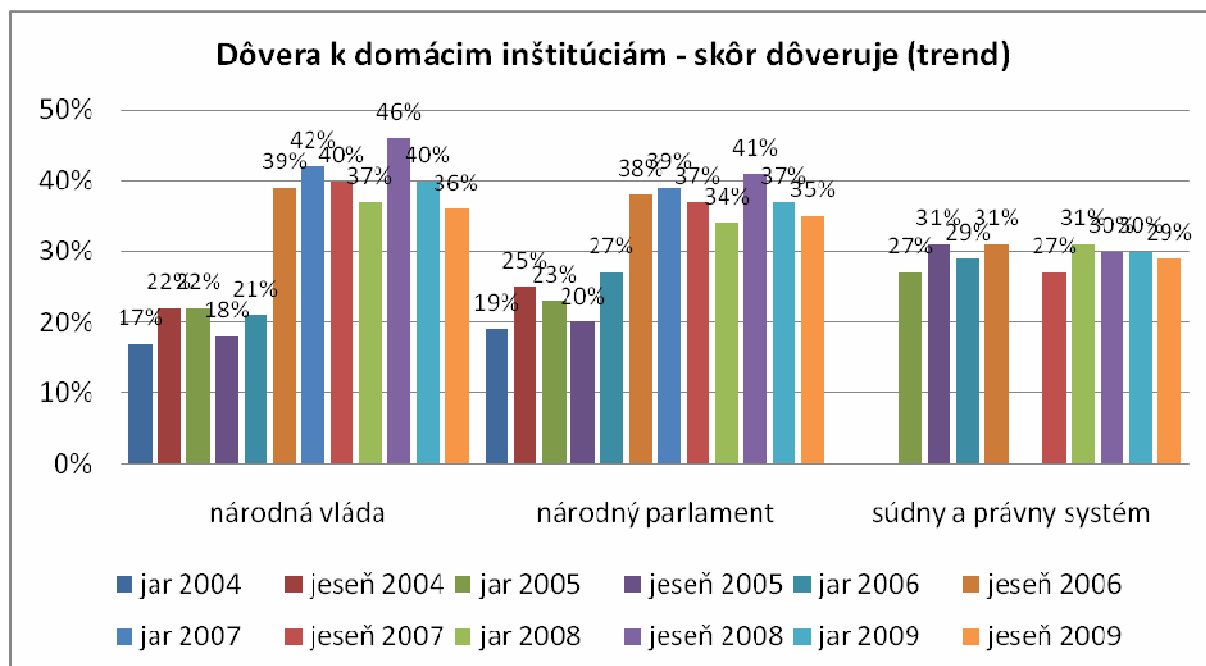
Aj v tomto ukazovateli dosiahlo Slovensko na jeseň 2009 nový rekord. Ešte nikdy od vstupu do EÚ nedôverovalo Európskej únii také vysoké percento Slovákov.



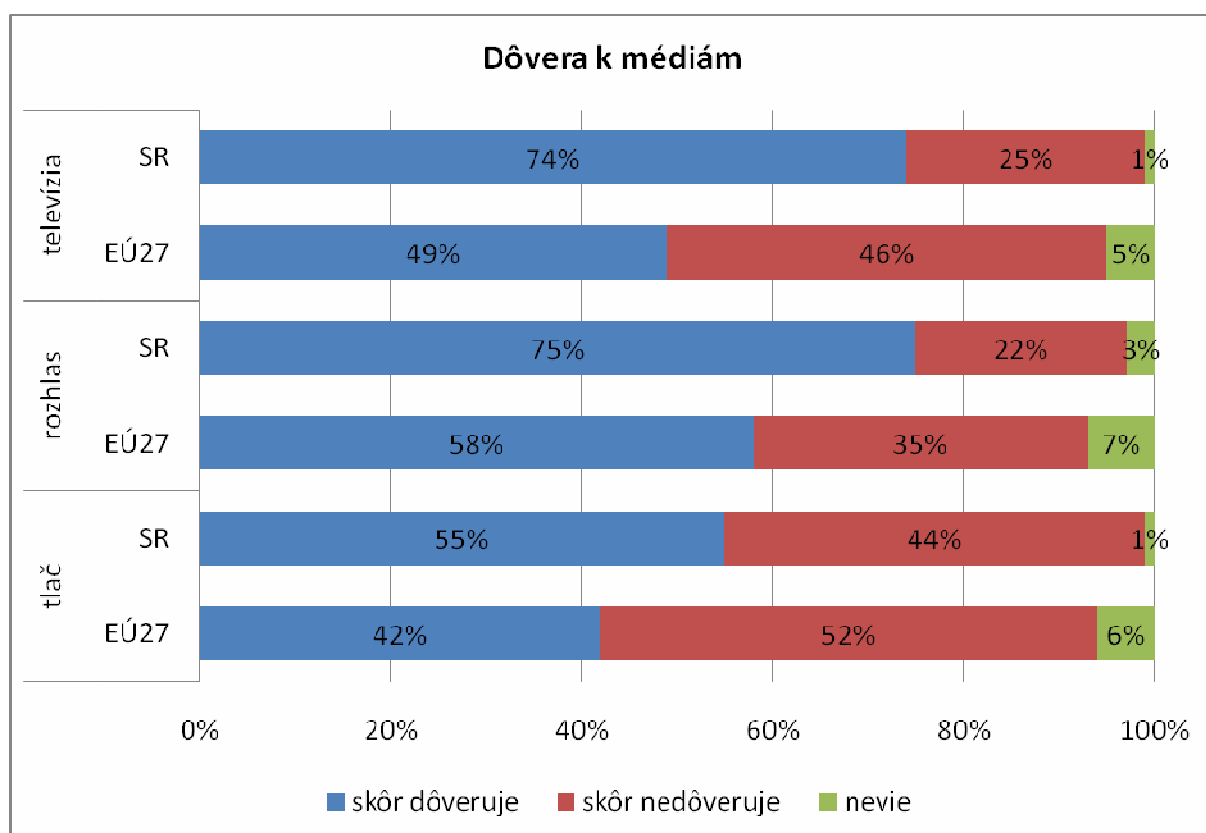
Výrazne nižšia je dôvera slovenských občanov k domácim inštitúciám. Vláde dôveruje iba 36% občanov a parlamentu iba 35% občanov. Najnižšiu dôveru spomedzi sledovaných inštitúcií majú Slováci k súdnemu a právnomu systému, ktorému dôveruje iba 29% občanov, čo je o 14 percentuálnych bodov menej ako je priemer EÚ27. Rovnako nízku dôveru k súdnemu a právnomu systému majú aj občania Českej republiky. Nižšiu dôveru majú už iba občania Rumunska (28%), Lotyšska (26%), Slovinska (19%), Bulharska (17%) a Litvy (15%). Pre porovnanie, v Dánsku dôveruje súdnemu a právnomu systému 80% občanov, vo Fínsku 74% a v susednom Rakúsku 67% občanov. Vyššia dôvera ako na Slovensku panuje k súdnemu a právnomu systému aj v susednom Poľsku (31%) a Maďarsku (41%).



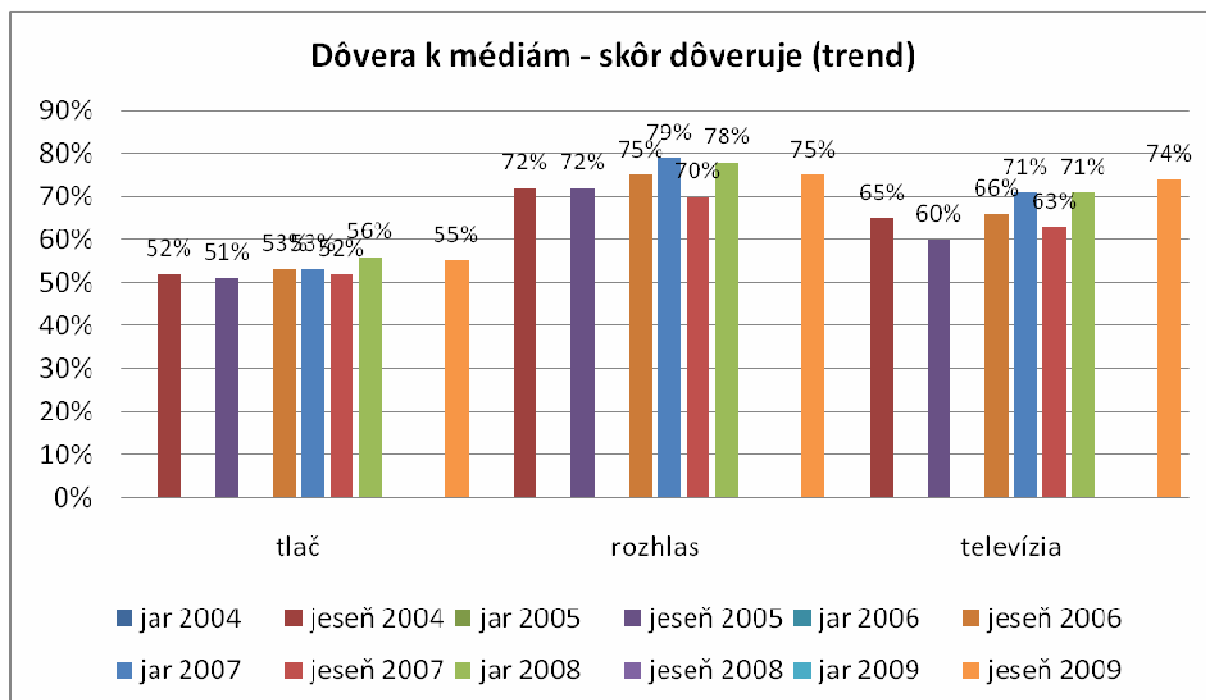
Z hľadiska trendov môžeme od jesene 2008 pozorovať ďalší pokles dôvery k slovenskej vláde ako aj k slovenskému parlamentu. Kým na jeseň 2008 dôverovalo vláde Slovenskej republiky rekordných 46% občanov, na jar 2009 to bolo už iba 40% a na jeseň iba 36% občanov. To je však stále dvojnásobne vyššia dôvera, než mala predchádzajúca vláda zhruba pol roka pred poslednými voľbami. Podobný pokles sme zaznamenali aj v prípade slovenského parlamentu, ktorému na jeseň 2008 dôverovalo 41% občanov, na jar 2009 iba 37% a na jeseň už iba 35% občanov. Mierny pokles, ktorý pozorujeme v prípade dôvery k súdnemu a právnomu systému od jari 2008, sa nachádza v pásme štatistickej odchýlky, preto v tomto prípade môžeme skôr hovoriť o stabilne nízkej dôvere slovenských občanov.



Po jeden a pol roku sa v prieskume opäť objavila aj otázka o dôvere k médiám. Vo všeobecnosti môžeme konštatovať, že Slováci majú vysokú mieru dôvery k médiám, pričom dôverujú viac elektronickým médiám ako tlači. Rozhlasu dôveruje 75% občanov (o 17 percentuálnych bodov viac ako v EÚ27) a televízii 74% (o 25 percentuálnych bodov viac ako v EÚ27). Tlači dôveruje „iba“ 55% občanov, čo je však stále o 13 percentuálnych bodov viac ako je priemer EÚ27.



Z hľadiska trendov môžeme od posledného prieskumu Eurobarometer, ktorý sa uskutočnil na jar 2009 pozorovať iba minimálny pokles dôvery k rozhlasu o 3 percentuálne body, nárast dôvery k televízii tiež o 3 percentuálne body a zanedbateľný pokles v prípade dôvery k tlači.



1.4. Dôvera k inštitúciám Európskej únie

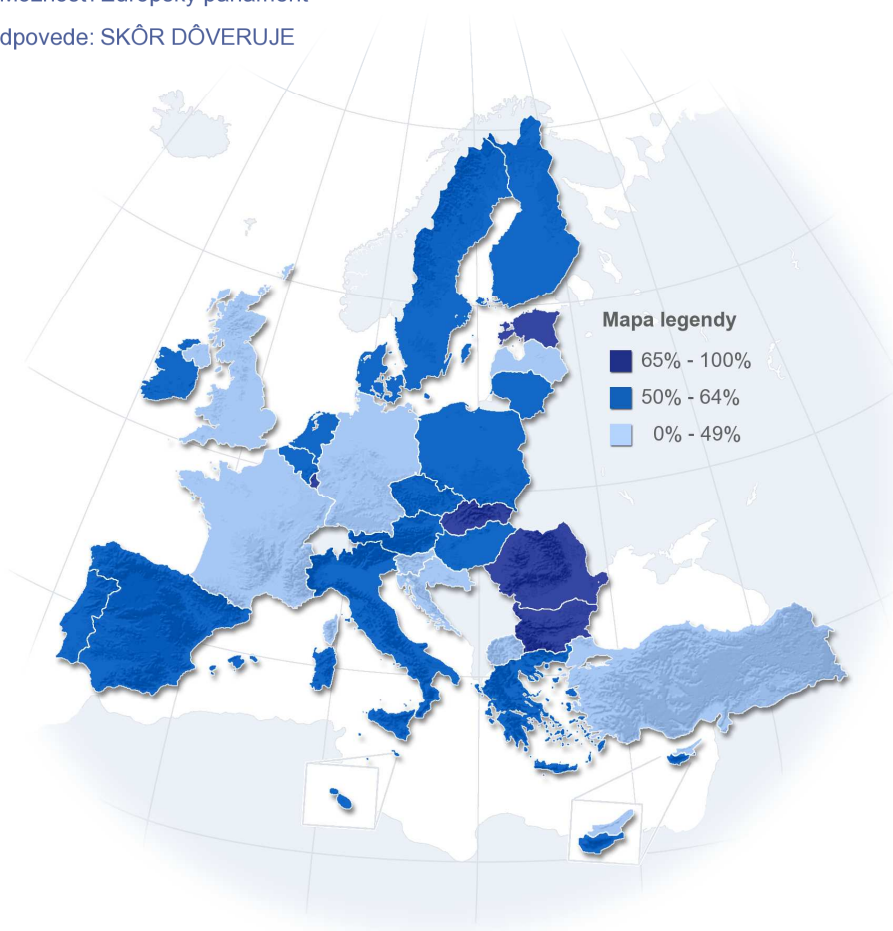
Podobne, ako k Európskej únii, majú Slováci vysokú dôveru aj k inštitúciám EÚ. Tradične najvyššiu dôveru spomedzi inštitúcií EÚ majú slovenskí občania k Európskemu parlamentu. Napriek tomu, že na Slovensku sa v roku 2009 na voľbách do EP zúčastnilo iba 19,6% oprávnených voličov, novozvolenému Európskemu parlamentu dôveruje až 71% občanov Slovenskej republiky. To je najviac v celej Európskej únii, o 21 percentuálnych bodov viac ako je priemer EÚ27 a o 5 percentuálnych bodov viac ako v Luxembursku, ktoré sa v tomto rebríčku umiestnilo na druhom mieste. Na treťom mieste sa v rebríčku dôvery k Európskemu parlamentu umiestnili Bulharsko, Rumunsko a Estónsko, kde EP dôveruje zhodne 65% občanov.

	SK	71%
	LU	66%
	BG	65%
	RO	65%
	EE	65%
	DK	64%
	PT	63%
	BE	62%
	FI	61%
	NL	60%
	HU	60%
	CZ	60%
	EL	60%
	MT	58%
	CY	57%
	SE	57%
	IE	54%
	IT	54%
	AT	54%
	ES	53%
	LT	52%
	PL	51%
	EU27	50%
	DE	48%
	SI	46%
	FR	44%
	LV	41%
	UK	25%
* CY (tcc) 45%		
	MK	48%
	HR	36%
	TR	19%

Otázka: QA14.1. Povedzte mi, prosím, ku každej z nasledujúcich európskych inštitúcií, či jej skôr dôverujete alebo skôr nedôverujete?



Možnosť: Európsky parlament

Odpovede: SKÔR DÔVERUJE



Slováci si udržiavajú takúto vysokú mieru dôvery k Európskemu parlamentu od jesene 2006. V tomto období sa dôvera k EP pohybovala v rozmedzí od 67% do 72%.

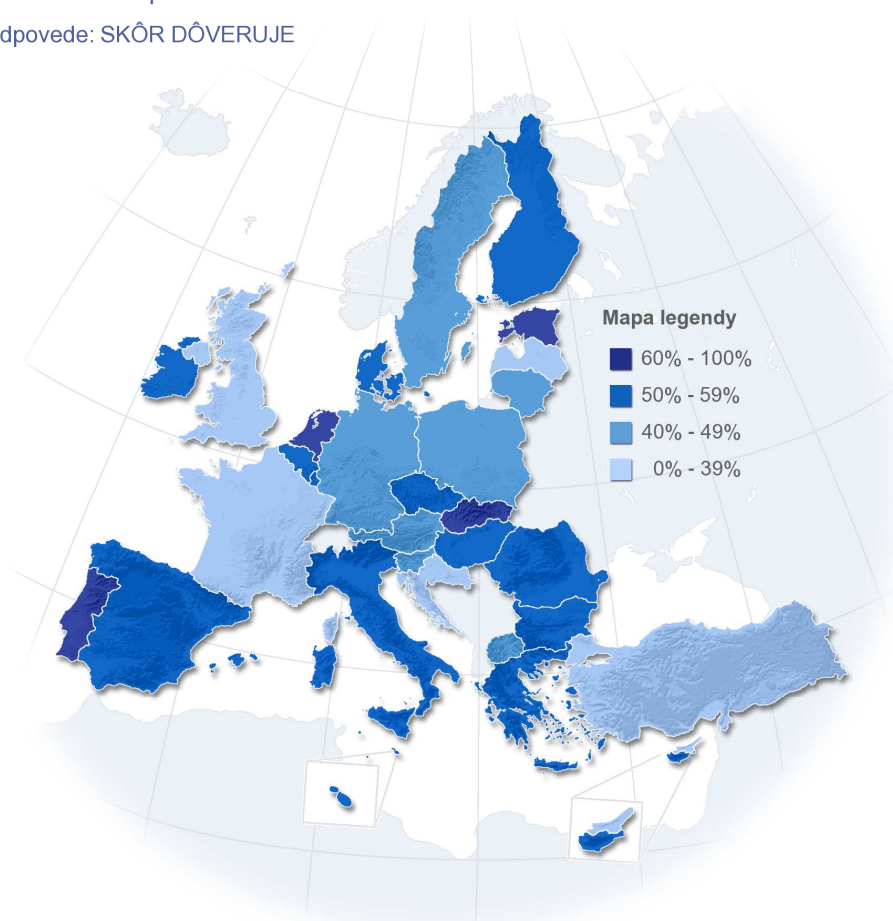
Aj pokiaľ ide o dôveru k Európskej komisii, Slovensko sa umiestnilo v rebríčku na prvom mieste, keďže EK dôveruje 64% slovenských občanov, zatiaľ čo v druhom Estónsku je to 62% občanov a v treťom Holandsku 61% občanov.

	SK	64%
	EE	62%
	NL	61%
	PT	61%
	CZ	59%
	LU	59%
	BG	59%
	EL	58%
	RO	58%
	BE	58%
	FI	57%
	CY	56%
	MT	55%
	DK	55%
	HU	54%
	IE	51%
	IT	51%
	ES	50%
	SE	49%
	LT	49%
	PL	48%
	EU27	46%
	AT	46%
	SI	46%
	DE	43%
	FR	39%
	LV	38%
	UK	21%
* CY (tcc) 38%		
	MK	48%
	HR	34%
	TR	18%

Otázka: QA14.2. Povedzte mi, prosím, ku každej z nasledujúcich európskych inštitúcií, či jej skôr dôverujete alebo skôr nedôverujete?


















Možnosť: Európska komisia

Odpovede: SKÔR DÔVERUJE



Dôvera k Európskej komisii sa na Slovensku drží na vysokej úrovni tiež od jesene 2006. V tomto období sa dôvera k EK pohybovala v rozmedzí od 61% do 66%.

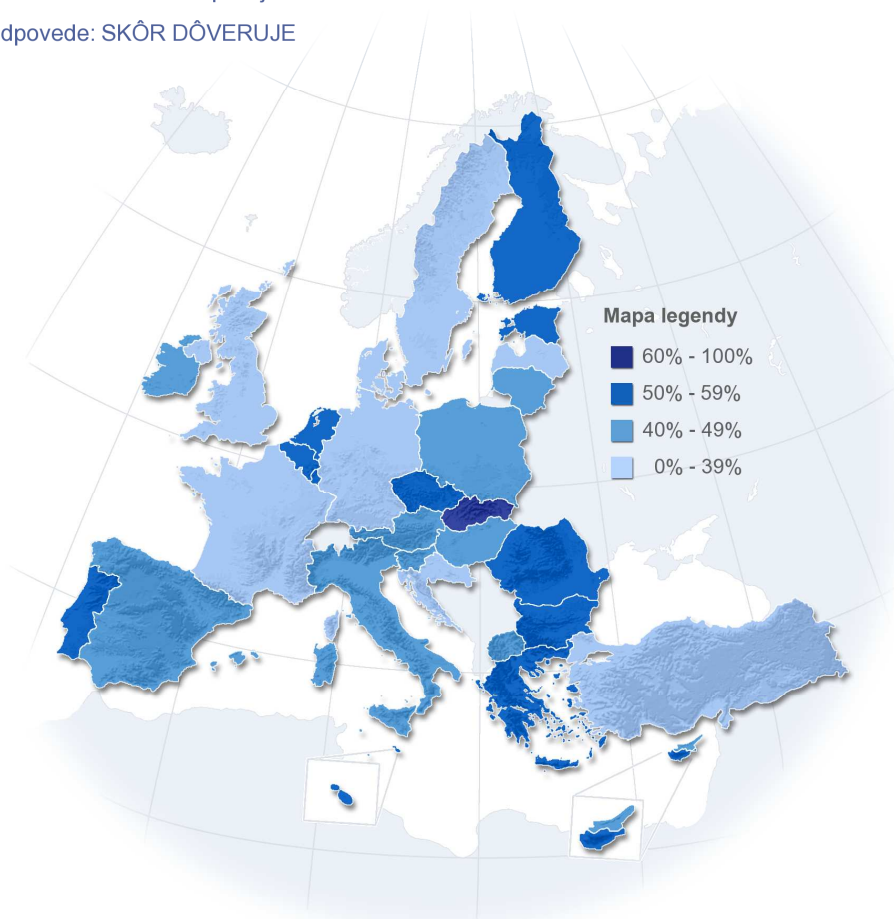
Do tretice sa Slovensko umiestnilo na prvom mieste v tabuľke dôvery k Rade Európskej únie, ktorej dôveruje 63% občanov, zatiaľ čo v druhom Estónsku je to 59% občanov a v treťom Česku je to 58% občanov.

 SK	63%
 EE	59%
 CZ	58%
 PT	58%
 LU	56%
 RO	55%
 CY	55%
 EL	54%
 FI	53%
 BG	53%
 BE	52%
 NL	51%
 MT	50%
 HU	47%
 ES	47%
 IT	47%
 SI	45%
 LT	45%
 IE	44%
 AT	42%
 EU27	41%
 PL	40%
 DE	39%
 DK	37%
 SE	35%
 LV	35%
 FR	35%
 UK	17%
* CY (tcc) 40%	
 MK	45%
 HR	36%
 TR	19%

Otázka: QA14.3. Povedzte mi, prosím, ku každej z nasledujúcich európskych inštitúcií, či jej skôr dôverujete alebo skôr nedôverujete?
































Možnosť: Rada Európskej únie

Odpovede: SKÔR DÔVERUJE



V prípade dôvery k Rade Európskej únie platí to isté čo v prípade dôvery k EP a EK. Stabilne vysokú mieru dôvery k tejto inštitúcii EÚ môžeme na Slovensku pozorovať od jesene 2006. V tomto období sa dôvera k Rade EÚ pohybovala v rozmedzí od 58% do 63%.

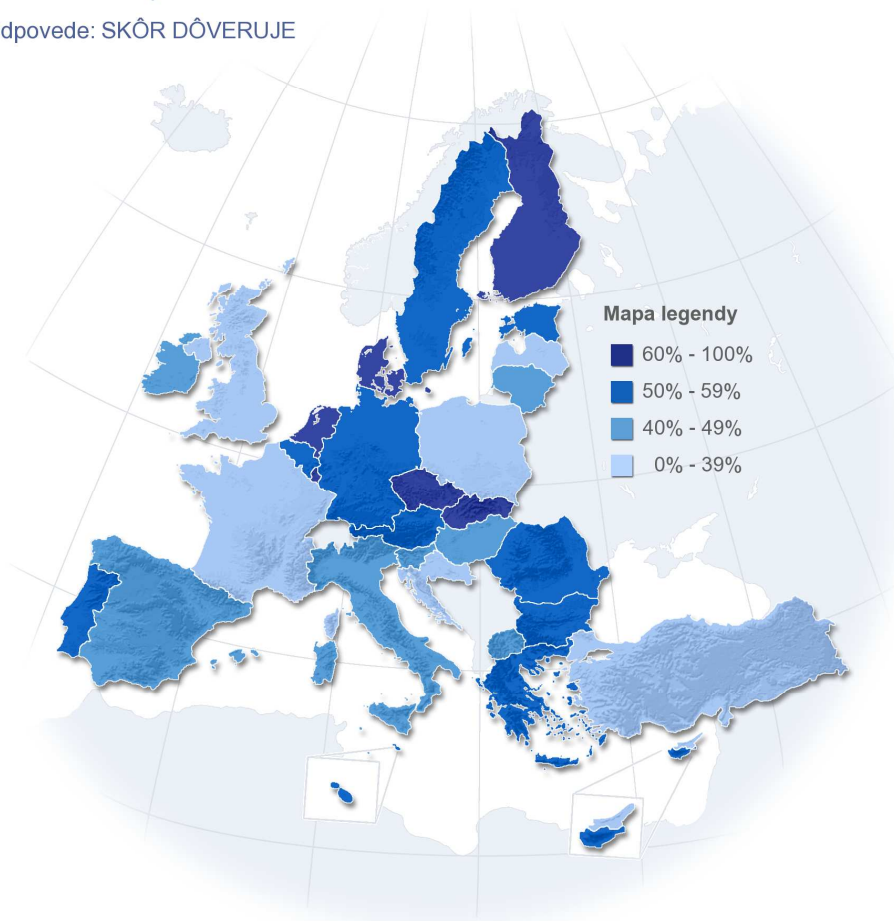
Slovensko sa na prvom mieste neumiestnilo iba v rebríčku dôvery k Európskej centrálnej banke, keď nás predbehlo Fínsko, v ktorom ECB dôveruje 71% občanov. Slovensko sa tak s 65% mierou dôvery umiestnilo na druhom mieste pred Dánskom, v ktorom ECB dôveruje 64% občanov.

 FI	71%
 SK	65%
 DK	64%
 NL	63%
 CZ	60%
 LU	60%
 AT	59%
 EE	58%
 SE	58%
 PT	55%
 BE	55%
 CY	54%
 MT	54%
 BG	53%
 DE	51%
 RO	51%
 EL	51%
 IE	49%
 SI	48%
 ES	46%
 IT	45%
 EU27	44%
 HU	44%
 LT	42%
 FR	36%
 PL	33%
 LV	33%
 UK	23%
* CY (tcc) 37%	
 MK	46%
 HR	34%
 TR	20%

Otázka: QA14.4. Povedzte mi, prosím, ku každej z nasledujúcich európskych inštitúcií, či jej skôr dôverujete alebo skôr nedôverujete?

Možnosť: Európska centrálna banka

Odpovede: SKÔR DÔVERUJE

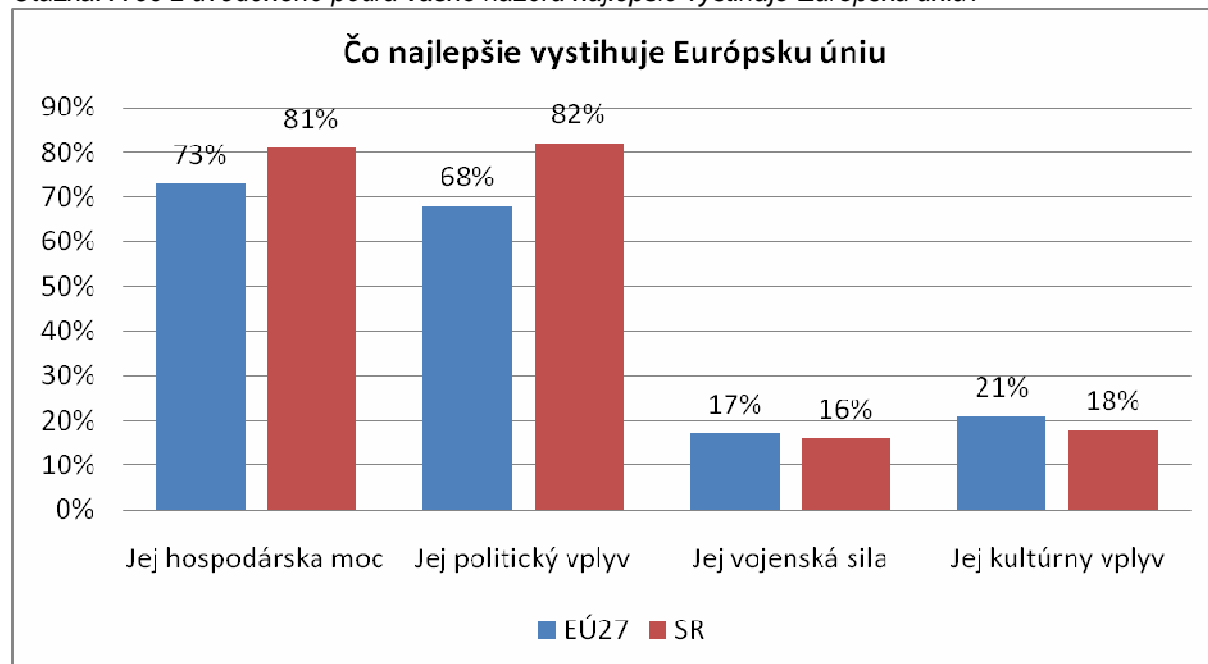


Aj z hľadiska trendov je situácia v prípade ECB iná ako v prípade EP, EK a Rady EÚ. Vysokú mieru dôvery k tejto inštitúcii môžeme pozorovať od jari 2007 a nie je natoľko stabilná ako v prípade troch vyššie menovaných inštitúcií, keďže v uvedenom období sa miera dôvery k Európskej centrálnej banke pohybovala v rozmedzí od 55% do 65%.

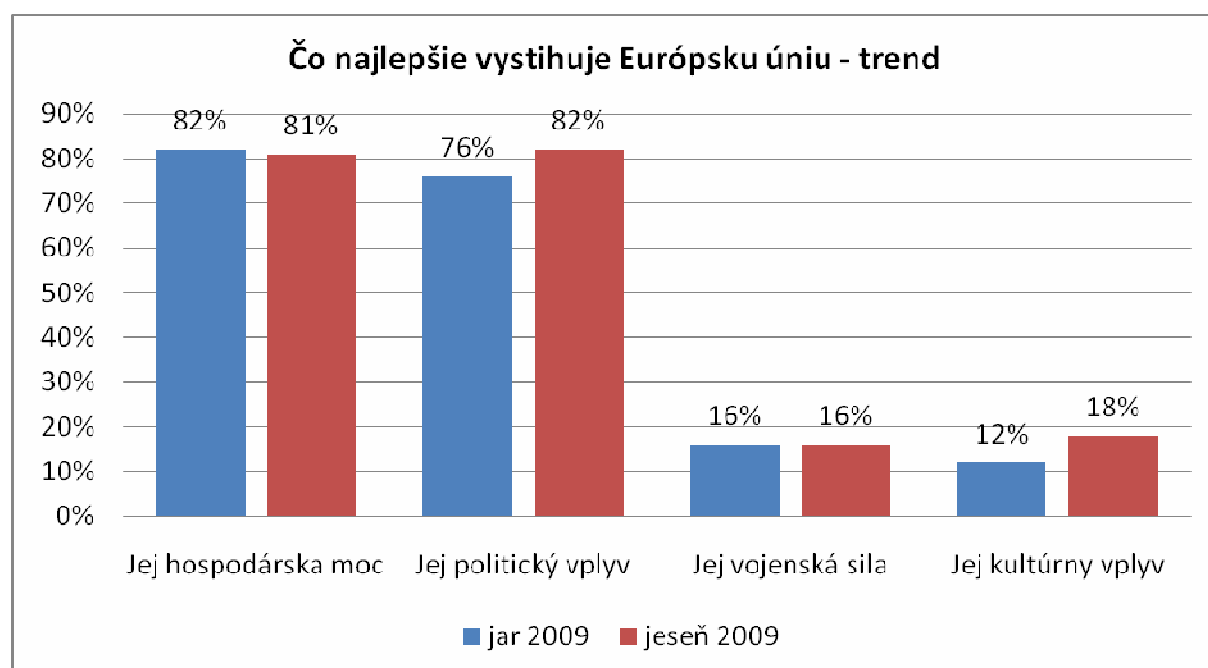
1.5. Vnímanie Európskej únie

Občania Slovenskej republiky sa s občanmi ostatných členských krajín zhodujú v tom, že Európsku úniu najlepšie vystihuje jej hospodárska moc a jej politický vplyv. Zatiaľ čo v celoeurópskom priemere sa občania trochu viac prikláňali k hospodárskej moci (73%) než k politickému vplyvu, na Slovensku boli názory vyváženejšie (81%, resp. 82%). Vojenská sila a kultúrny vplyv EÚ boli hodnotené výrazne nižšie.

Otázka: A čo z uvedeného podľa vášho názoru najlepšie vystihuje Európsku úniu?



Z hľadiska trendov môžeme na Slovensku pozorovať od jari 2009 väčší príklon k politickému vplyvu EÚ (nárast o 6 percentuálnych bodov).



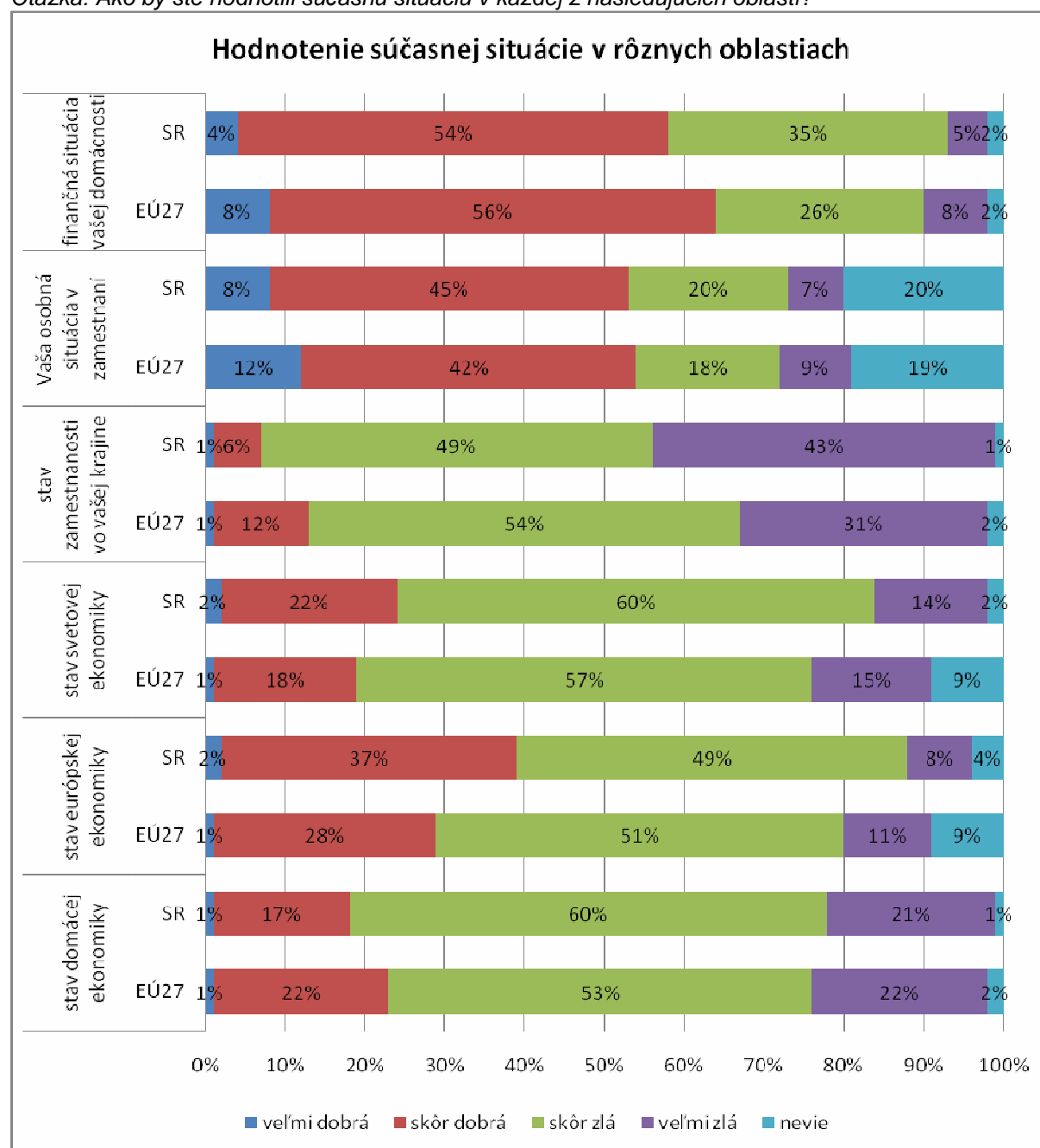
2. Náklady obyvateľstva

2.1. Hodnotenie súčasnej situácie

Zatiaľ čo Slováci hodnotia finančnú situáciu svojej domácnosti a svoju osobnú situáciu v zamestnaní mierne pozitívne, ich pohľad na stav slovenskej, európskej a svetovej ekonomiky, ako aj na stav zamestnanosti na Slovensku je výrazne negatívny a pesimistický.

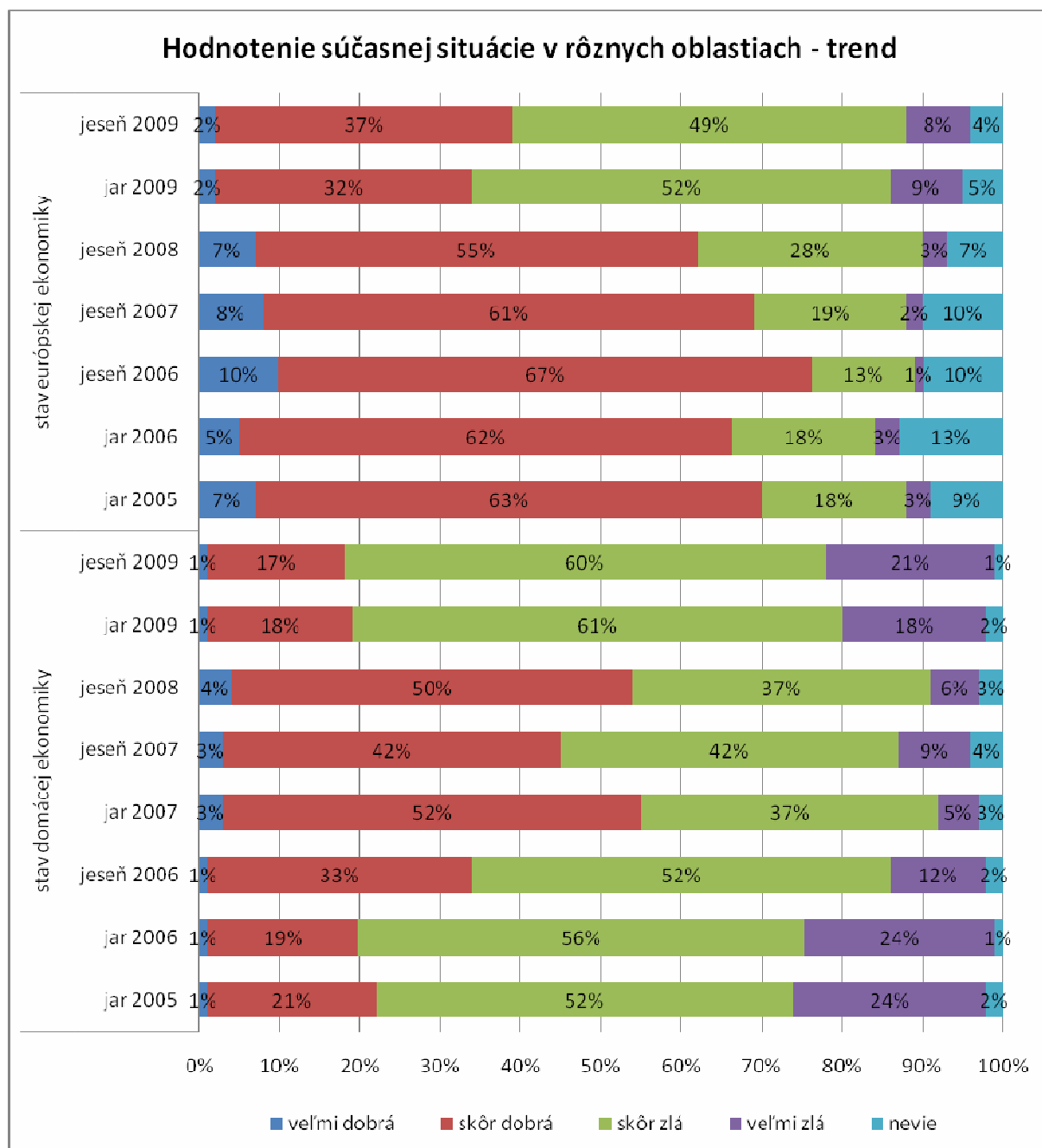
Finančnú situáciu svojej domácnosti hodnotí ako dobrú (súčet odpovedí veľmi dobrá a skôr dobrá) 58% slovenských občanov, čo je o 6 percentuálnych bodov menej ako je priemer EÚ27. Svoju osobnú situáciu v zamestnaní považuje za dobrú 53% Slovákov, čo je iba o jeden percentuálny bod menej ako je európsky priemer.

Otázka: Ako by ste hodnotili súčasnú situáciu v každej z nasledujúcich oblastí?

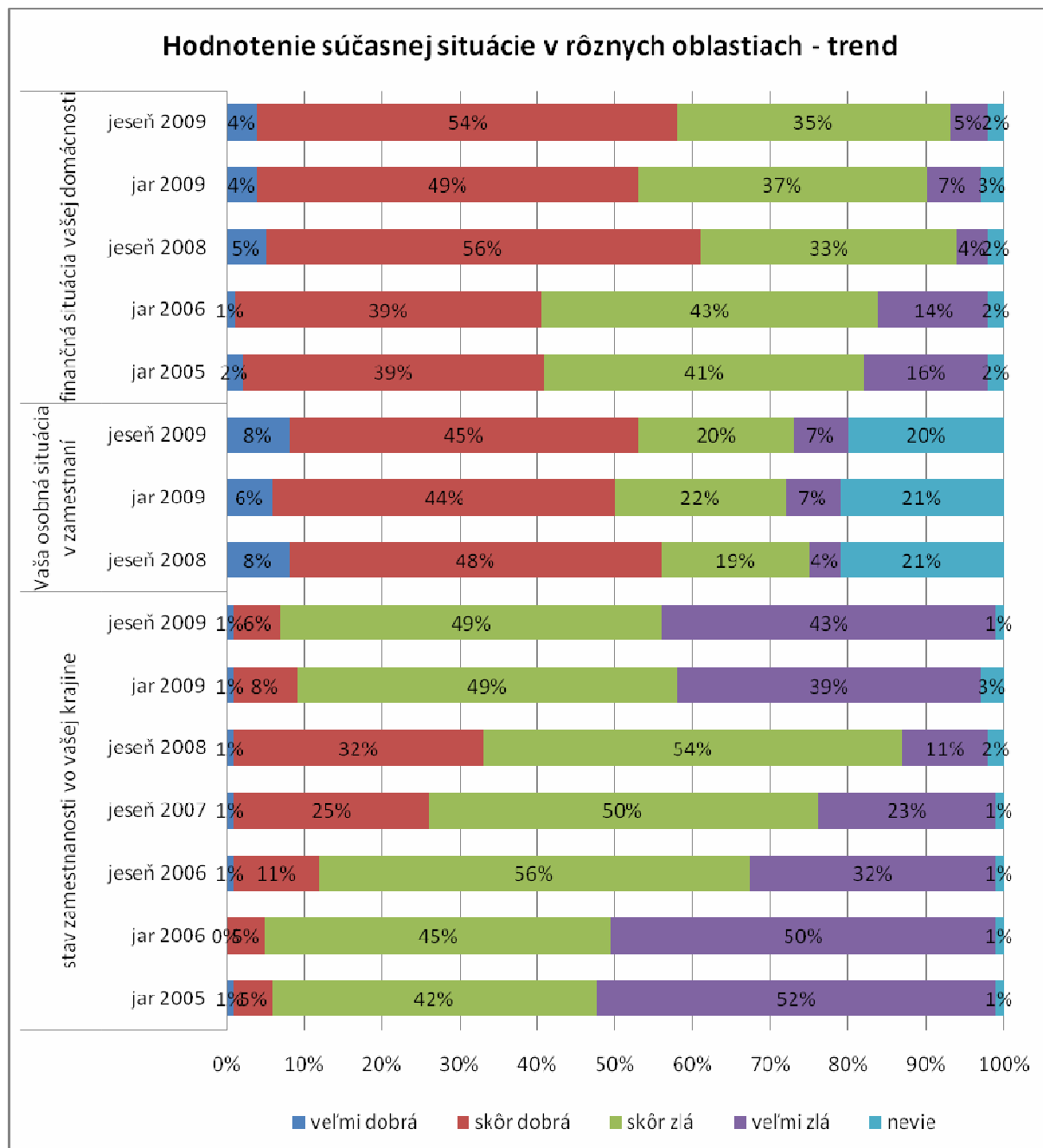


Stav zamestnanosti vo svojej krajine však ako dobrý hodnotí iba 7% občanov, zatiaľ čo 49% ho považuje za skôr zlý a ďalších 43% dokonca za veľmi zlý. Stav domácej ekonomiky považuje za dobrý iba 18% slovenských občanov, kým 60% ho považuje za skôr zlý a ďalších 21% za veľmi zlý. Mierne pozitívnejšie naladení sú Slováci pokiaľ ide o stav európskej ekonomiky, ktorý za dobrý považuje 39% občanov, zatiaľ čo za skôr zlý ho považuje 49% občanov a 8% ho považuje za veľmi zlý. Menej pozitívne sú slovenskí občania naladení pokiaľ ide o hodnotenie stavu svetovej ekonomiky, ktorý za dobrý považuje 24% občanov, kým 60% ho považuje za skôr zlý a 14% za veľmi zlý.

Z pohľadu trendov môžeme pozorovať mierny nárast optimizmu v pohľade na stav európskej ekonomiky, keď počet občanov, ktorí ho hodnotia ako dobrý, vzrástol na jeseň v porovnaní s jarom 2009 o 5 percentuálnych bodov. Tento optimizmus sa však netýka hodnotenia stavu domácej ekonomiky, kde na jeseň nedošlo v porovnaní s jarom 2009 prakticky k žiadnej zmene.



Zatiaľ čo v prípade hodnotenia finančnej situácie svojej domácnosti došlo na jeseň v porovnaní s jarou 2009 k miernemu nárastu pozitívnych odpovedí o 5 percentuálnych bodov a o 3 percentuálne body vzrástlo v uvedenom období aj pozitívne hodnotenie osobnej situácie v zamestnaní, v prípade hodnotenia stavu zamestnanosti vo svojej krajine naopak došlo ešte k ďalšiemu poklesu o 2 percentuálne body.

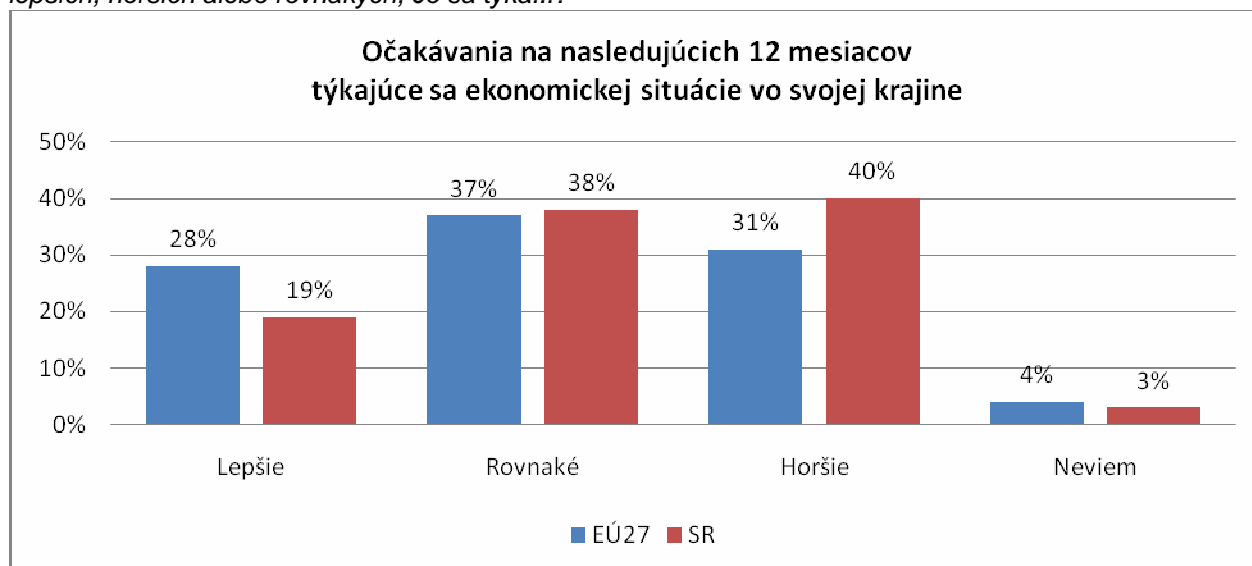


Vo všeobecnosti tak môžeme konštatovať, že Slováci sú optimistickejší pri hodnotení svojej osobnej situácie (či už finančnej situácie svojej domácnosti alebo svojej osobnej situácie v zamestnaní) než pri hodnotení stavu slovenskej, európskej a svetovej ekonomiky (vrátane hodnotenia stavu zamestnanosti na Slovensku).

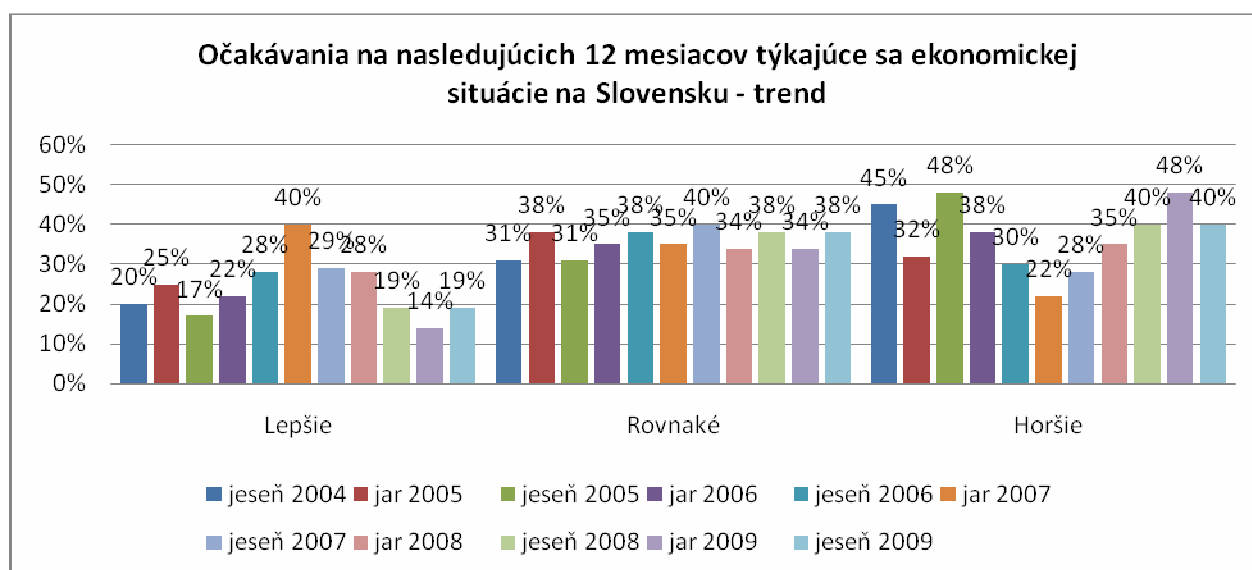
2.2. Očakávania na najbližších 12 mesiacov

Optimistickejšie (aj keď menej než je celoeurópsky priemer) sú očakávania Slovákov na nasledujúcich dvanásť mesiacov. Zlepšenie ekonomickej situácie vo svojej krajine očakáva 19% slovenských občanov, čo je o 9 percentuálnych bodov menej ako je priemer EÚ27. Žiadnu zmenu neočakáva 38% Slovákov, čo je na úrovni európskeho priemeru a zhoršenie ekonomickej situácie vo svojej krajine očakáva 40% slovenských občanov, čo je o 9 percentuálnych bodov viac ako je priemer EÚ27.

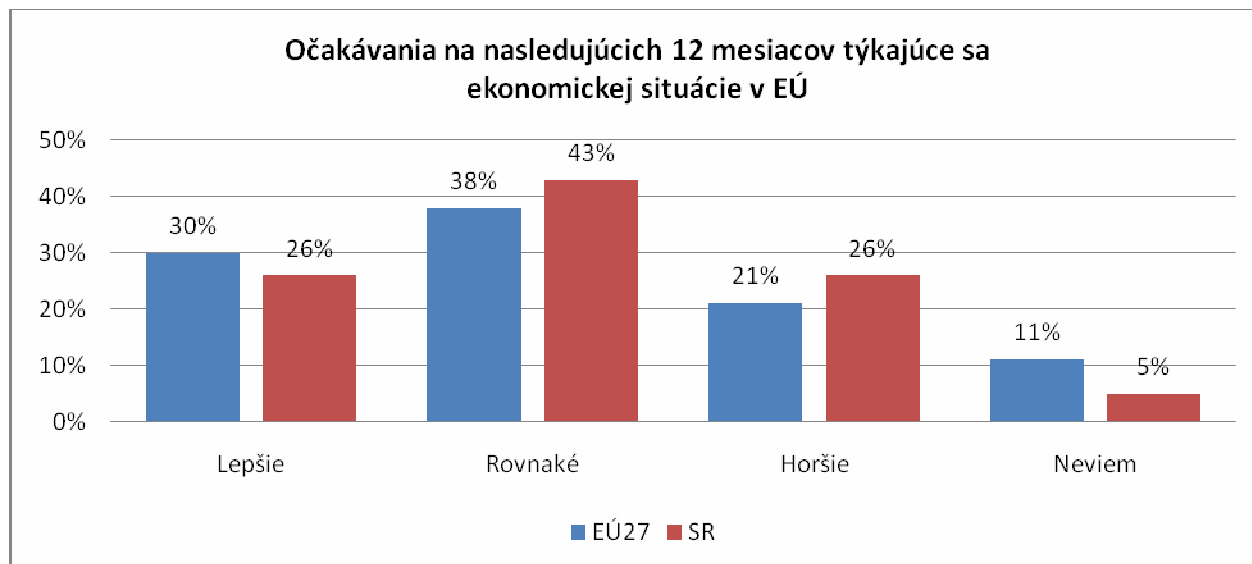
Otázka: Aké sú Vaše očakávania pre nasledujúcich 12 mesiacov: bude nasledujúcich 12 mesiacov lepších, horších alebo rovnakých, čo sa týka...?



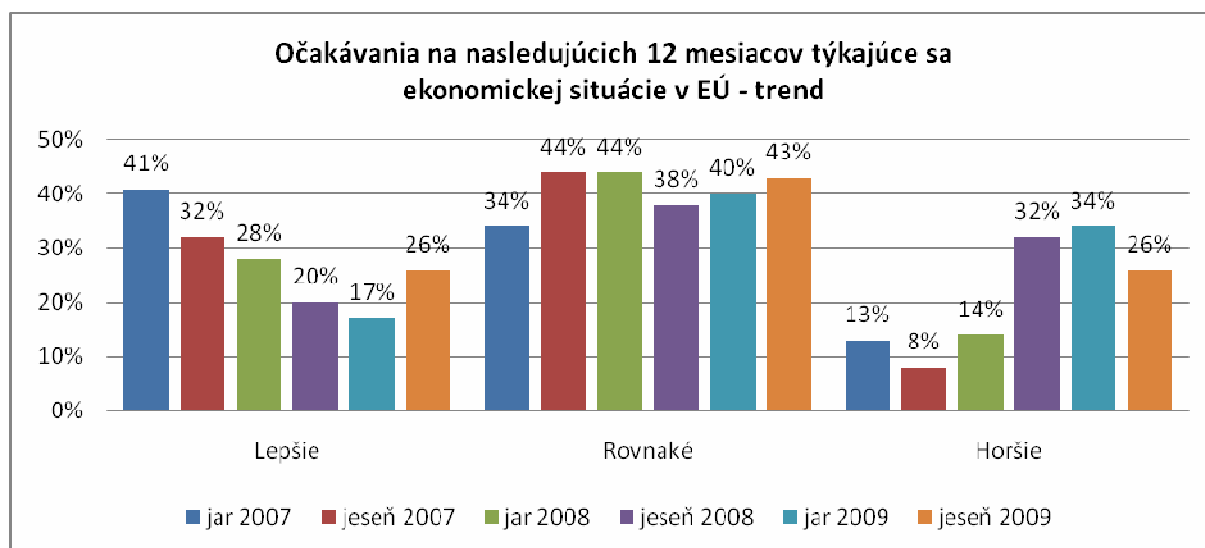
Aj keď tieto čísla na prvý pohľad nevyzerajú veľmi optimisticky, z pohľadu trendov môžeme pozorovať náznak obratu. Zatiaľ čo od jari 2007 do jari 2009 klesal počet slovenských občanov, ktorí očakávali zlepšenie ekonomickej situácie na Slovensku z 40% na 14%, na jeseň došlo k nárastu o 5 percentuálnych bodov. Podobne, od jari 2007 do jari 2009 rástol počet Slovákov, ktorí očakávali zhoršenie ekonomickej situácie na Slovensku z 22% až na 48%, na jeseň však došlo k poklesu o 8 percentuálnych bodov.



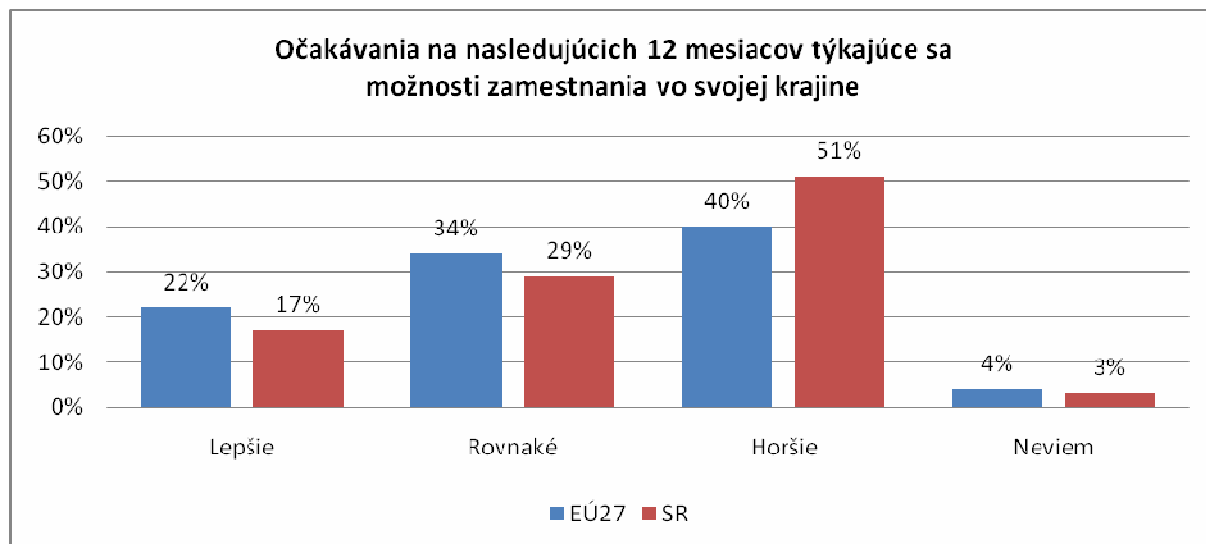
Ešte pozitívnejšie sú Slováci naladení pokiaľ ide o očakávania týkajúce sa ekonomickej situácie v EÚ. Zlepšenie očakáva 26% slovenských občanov, čo je o 4 percentuálne body menej ako je priemer EÚ27, žiadnu zmenu neočakáva 43% Slovákov, čo je o 5 percentuálnych bodov viac ako je európsky priemer a zhoršenie očakáva 26% slovenských občanov, čo je o 5 percentuálnych bodov viac ako je priemer EÚ27.



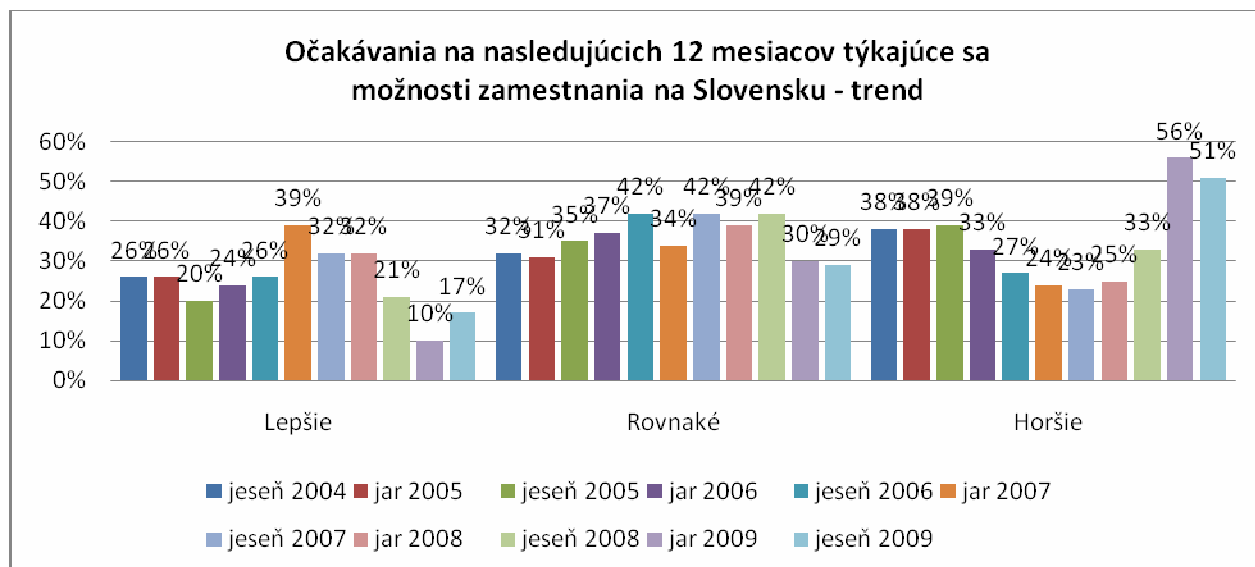
Aj v tomto prípade môžeme pozorovať náznak obratu v trendoch. Kým od jari 2007 do jari 2009 klesal počet Slovákov, ktorí očakávali zlepšenie ekonomickej situácie v EÚ z 41% na 17%, na jeseň vzrástol o 9 percentuálnych bodov. Podobne od jesene 2007 do jari 2009 stúpal počet slovenských občanov, ktorí očakávali zhoršenie situácie z 8% na 34%, na jeseň však poklesol o 8 percentuálnych bodov.



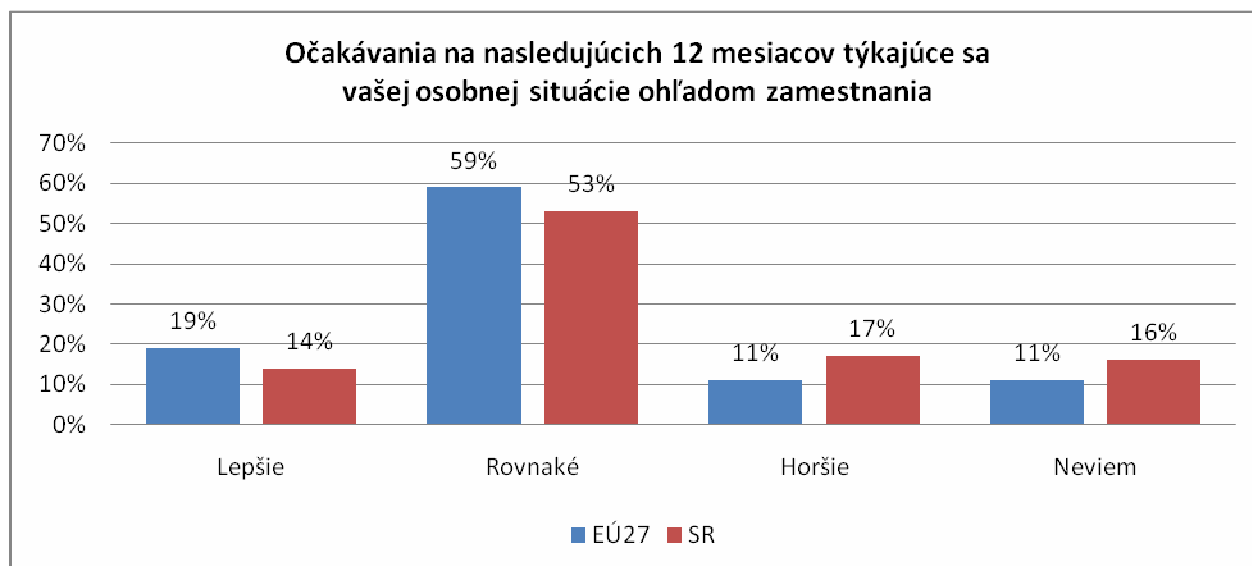
Nárast optimizmu slovenských občanov sa prejavil aj pri odpovediach na otázku týkajúcu sa ich očakávaní na nasledujúcich 12 mesiacov ohľadne možnosti zamestnania v ich krajine. Zlepšenie očakáva 17% slovenských občanov, čo je o 5 percentuálnych bodov viac ako je priemer EÚ27, žiadnu zmenu neočakáva 29% Slovákov, čo je o 5 percentuálnych bodov menej ako je európsky priemer a zhoršenie očakáva 51% slovenských občanov, čo je o 11 percentuálnych bodov viac ako je priemer EÚ27.



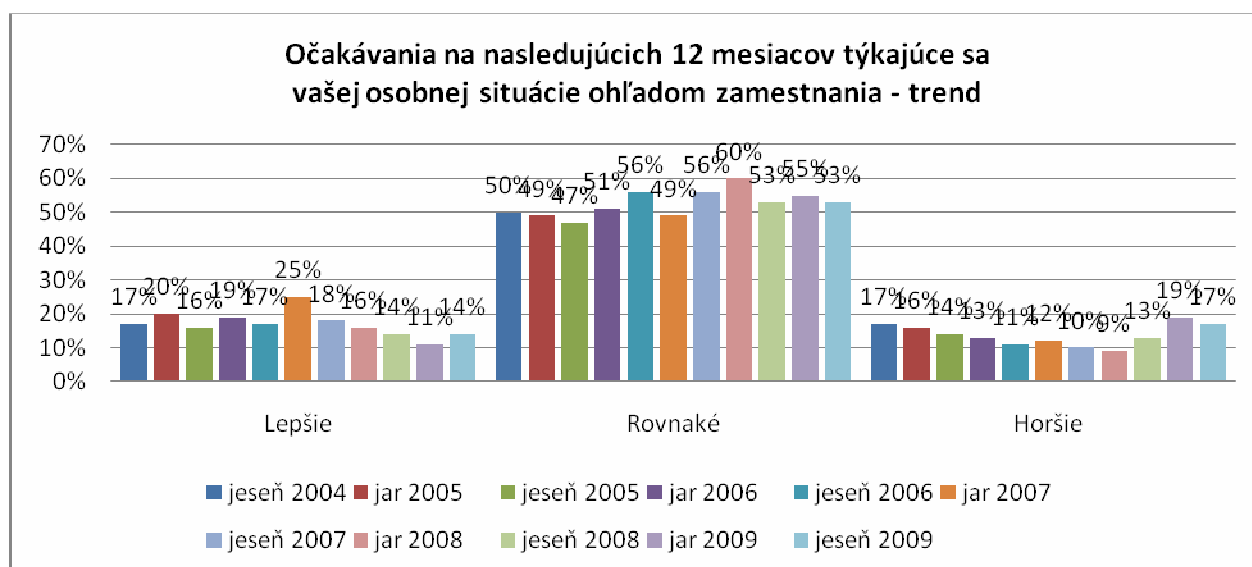
Aj keď tieto čísla ukazujú výrazne negatívne nálady slovenskej populácie, z hľadiska trendov môžeme skonštatovať, že po období, keď od jari 2007 do jari 2009 klesal počet Slovákov, ktorí očakávali zlepšenie možnosti zamestnania na Slovensku, z 39% na 10%, na jeseň 2009 ich počet stúpol o 7 percentuálnych bodov. Podobne počet slovenských občanov, ktorí v tejto oblasti očakávali zhoršenie, vzrástol od jesene 2007 do jari 2009 z 23% až na 56%, na jeseň 2009 však klesol o 5 percentuálnych bodov.



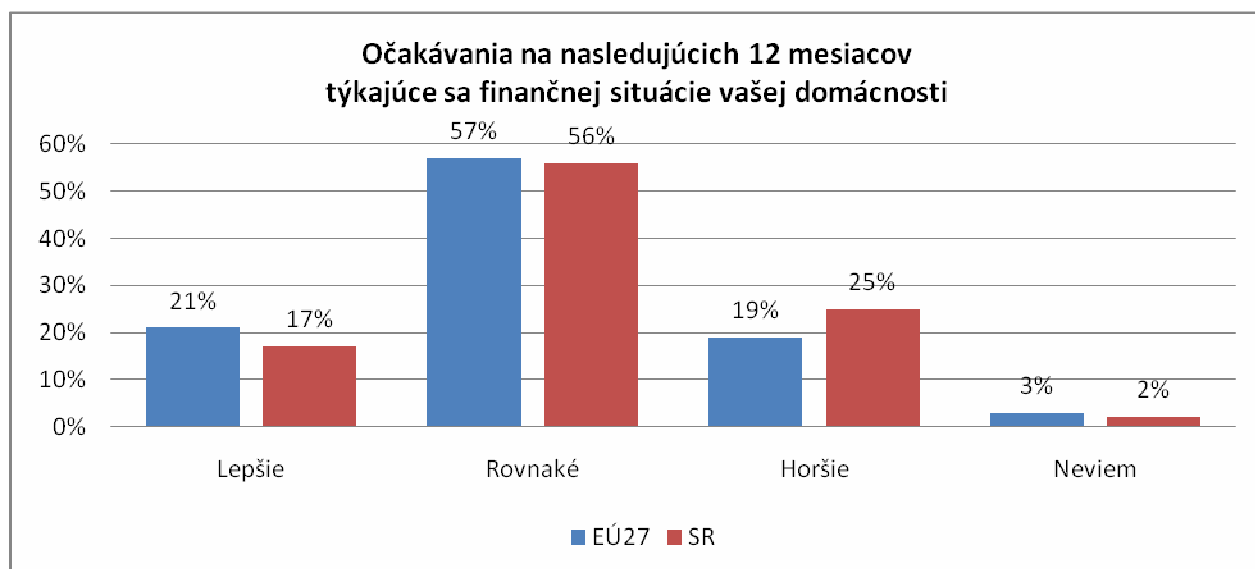
Trochu odlišná je situácia pri odpovediach na otázku o očakávaníach na nasledujúcich 12 mesiacov týkajúcich sa osobnej situácie občanov ohľadom zamestnania. V tomto prípade väčšina slovenských občanov neočakáva žiadnu zmenu. Takýto názor vyjadrilo 53% Slovákov, čo je o 6 percentuálnych bodov viac ako je európsky priemer. Zlepšenie situácie očakáva 14% slovenských občanov, čo je o 5 percentuálnych bodov menej ako je priemer EÚ27 a zhoršenie očakáva 17% občanov, čo je o 6 percentuálnych bodov viac ako je priemer EÚ27.



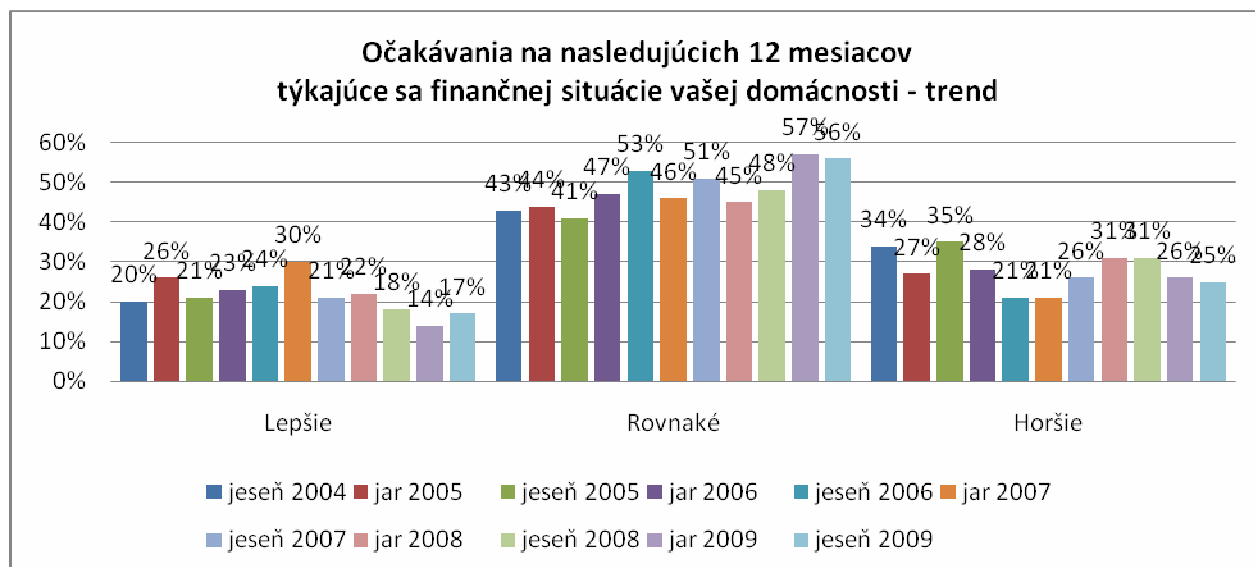
Z pohľadu trendov pri odpovediach na túto otázku nedošlo ani v dlhodobejšom ani v krátkodobom horizonte k takým výrazným výkyvom ako pri odpovediach na otázky týkajúce sa ekonomickej situácie na Slovensku a možnosti zamestnania sa na Slovensku. Od jari 2007 do jari 2009 klesol počet Slovákov ktorí očakávali zlepšenie svojej osobnej situácie ohľadom zamestnania z 25% na 11%, na jeseň 2009 však stúpol o 3 percentuálne body. Naopak v prípade očakávaní zhoršenia osobnej situácie ohľadom zamestnania od jari 2008 do jari 2009 došlo k nárastu z 9% na 19%, na jeseň 2009 však počet takýchto očakávaní klesol o 2 percentuálne body.



Očakávania slovenských občanov na nasledujúcich 12 mesiacov týkajúce sa finančnej situácie ich domácnosti sú triezve. Väčšina Slovákov (56%) ako aj občanov EÚ27 (57%) neočakáva žiadnu zmenu. Zlepšenie očakáva 17% slovenských občanov a 21% občanov EÚ27 kým zhoršenie očakáva 25% Slovákov a 19% občanov EÚ27.



Z hľadiska trendov nenastala pri odpovediach na túto otázku od jari 2009 žiadna významná zmena.

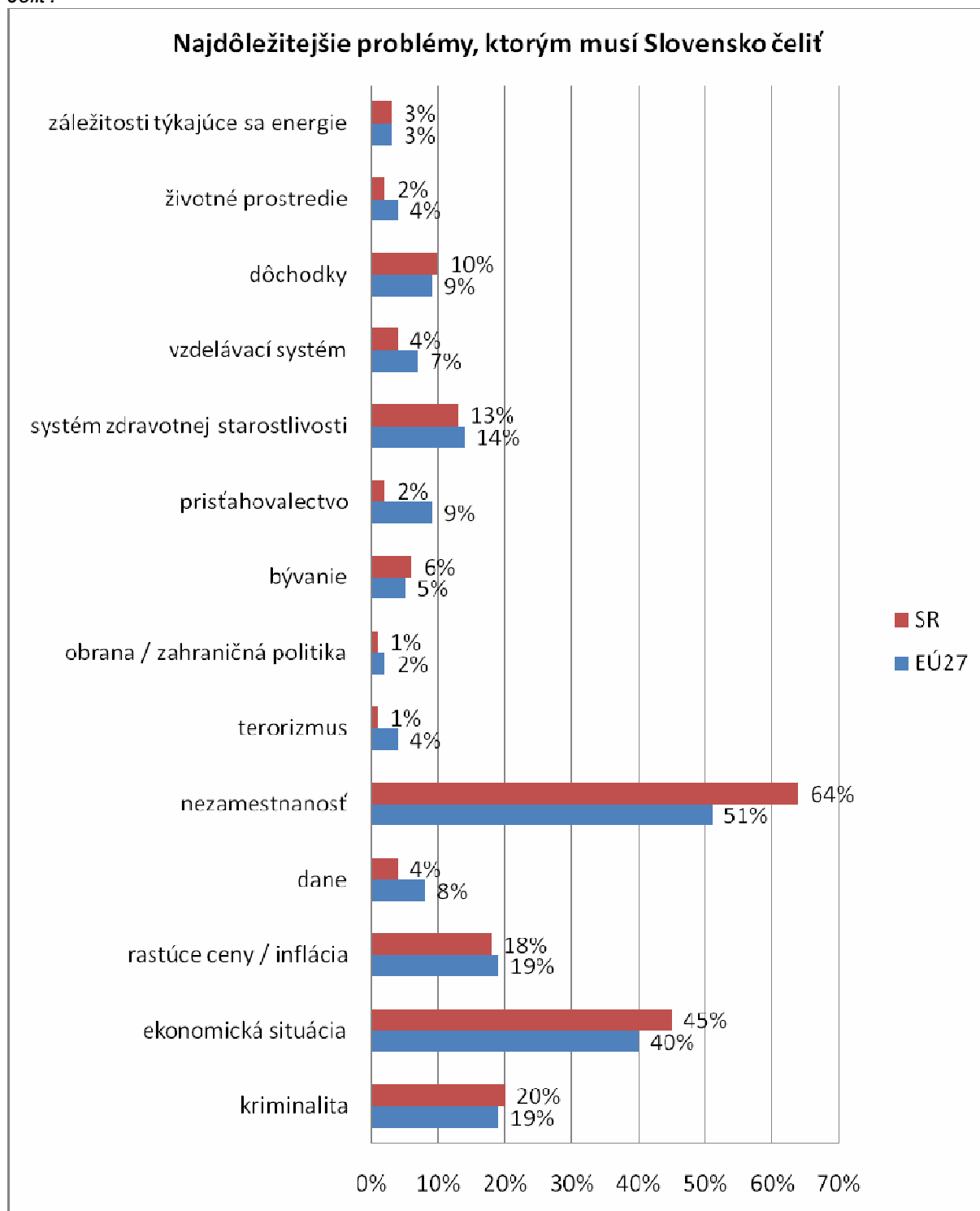


Vo všeobecnosti však môžeme skonštatovať, že v kľúčových očakávaniach (ekonomická situácia na Slovensku a v EÚ a možnosti zamestnania na Slovensku) môžeme na Slovensku pozorovať obrat smerom k nárastu pozitívnych očakávaní.

2.3. Problémy ktorým musí Slovensko čeliť

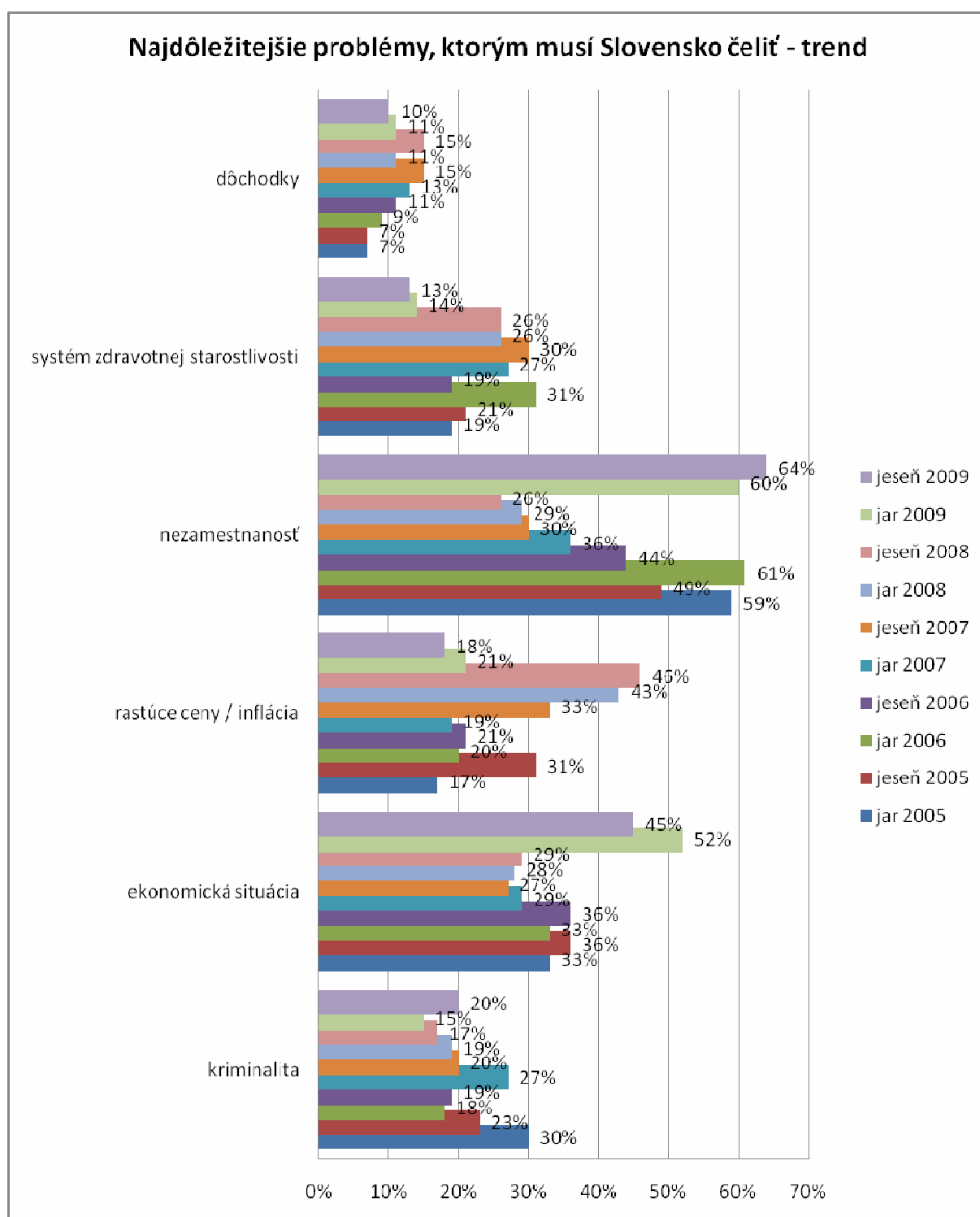
Najdôležitejším problémom, ktorému musí Slovensko čeliť je nezamestnanosť. Myslí si to 64% slovenských občanov, čo je o 13 percentuálnych bodov viac ako je európsky priemer. Druhým najdôležitejším problémom je ekonomická situácia, ktorú za jeden z dvoch najdôležitejších problémov, ktorým musí ich krajina čeliť, označilo 45% Slovákov, čo je o 5 percentuálnych bodov viac ako je priemer EÚ27. Na treťom a štvrtom mieste sa umiestnili kriminalita (20% v SR, 21% v EÚ27) a rastúce ceny/inflácia (18% v SR, 19% v EÚ27).

Otázka: Čo si myslíte, ktoré sú dva najdôležitejšie problémy, ktorým musí vaša krajina v súčasnosti čeliť?



Z pohľadu trendov môžeme od jesene 2008 pozorovať dramatický zvrät. V období od jesene 2008 do jari 2009, došlo k obratu dovtedajšieho trendu poklesu počtu slovenských občanov, ktorí za jeden z dvoch najdôležitejších problémov Slovenska považovali nezamestnanosť. Z 26% na jar 2008 ich počet na jar 2009 vyskočil až na 60%. Na jeseň 2009 došlo ešte k ďalšiemu nárastu o 4 percentuálne body.

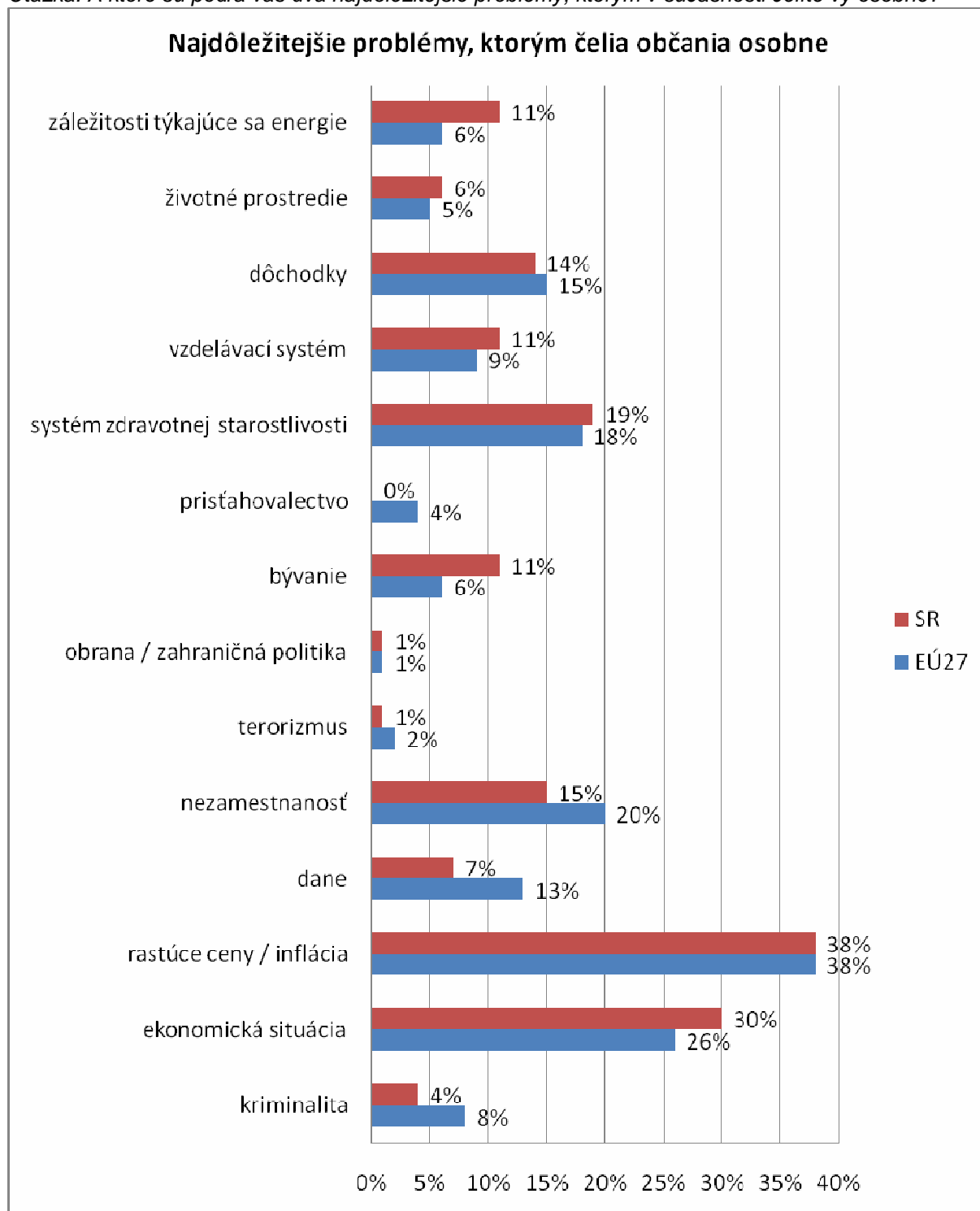
V prípade ekonomickej situácie bol však vývoj odlišný. V období od jesene 2008 do jari 2009 došlo k podobnému dramatickému obratu a nárastu z 29% na 52%, na jeseň 2009 však došlo k poklesu o 7 percentuálnych bodov.



Opačný vývoj môžeme pozorovať v prípade hodnotenie rastúcich cien/inflácie ako jedného z dvoch najdôležitejších problémov, ktorým musí Slovensko čeliť. Od jari 2007 do jesene 2008 rástol počet slovenských občanov, ktorý túto oblasť považovali za jeden z najdôležitejších problémov. Na jar 2009 však došlo k poklesu o 25 percentuálnych bodov v porovnaní s jeseňou 2008 a na jeseň 2009 klesol počet Slovákov, ktorí túto oblasť považovali za jeden z najdôležitejších problémov, o ďalšie 3 percentá.

Inak vnímajú Slováci problémy, ktorým musia v súčasnosti čeliť oni sami. Z tohto pohľadu zaradili na prvé tri miesta rastúce ceny/infláciu, ekonomickú situáciu a zdravotníctvo.

Otázka: A ktoré sú podľa vás dva najdôležitejšie problémy, ktorým v súčasnosti čelíte vy osobne?



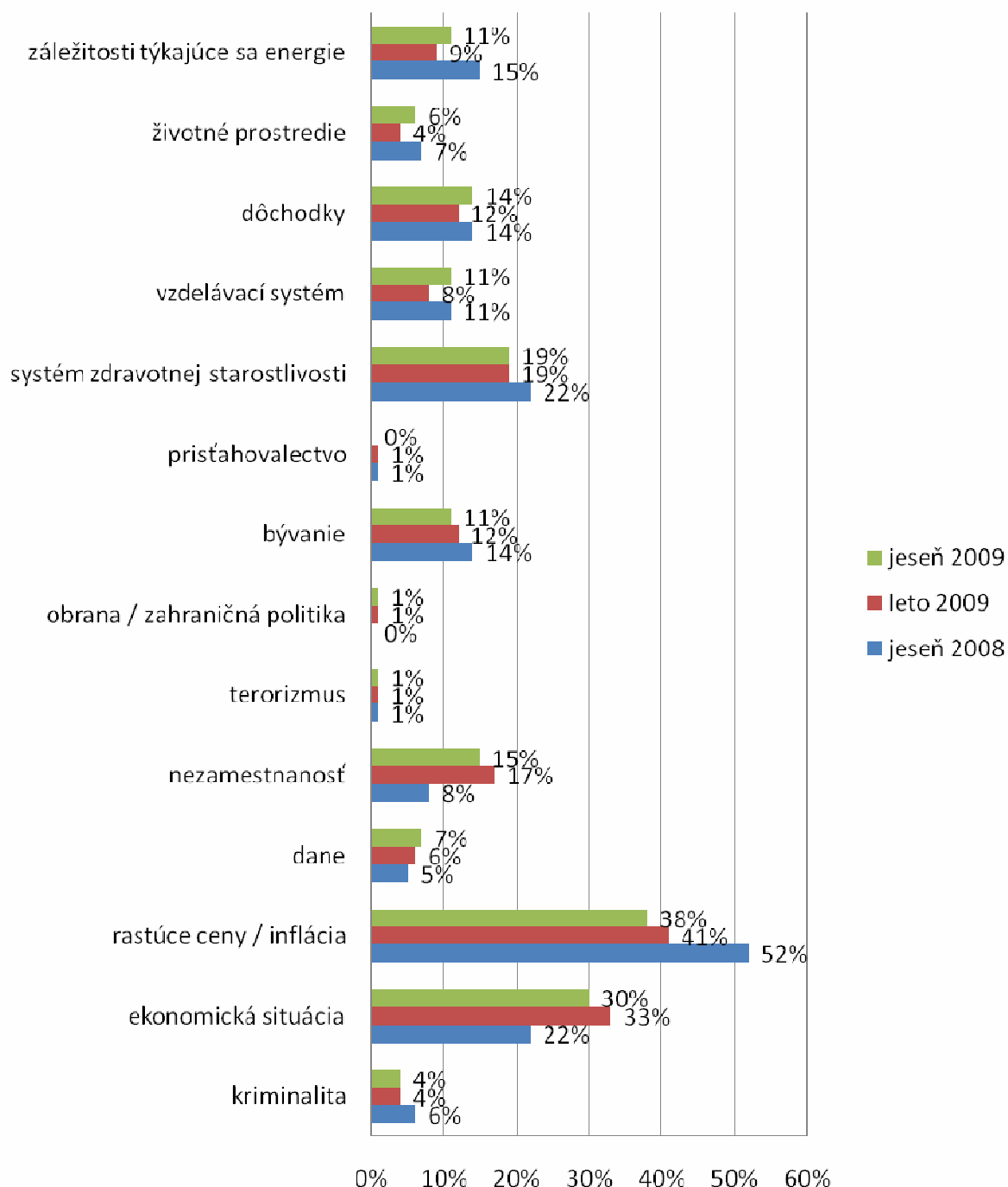
Rastúce ceny/infláciu pociťuje ako problém, ktorému musí osobne čeliť, až 38% slovenských občanov, čo je na úrovni európskeho priemeru. Ekonomickú situáciu pociťuje ako svoj osobný problém 30% Slovákov, čo je o 4 percentuálne body viac ako je priemer EÚ27. Systém zdravotnej starostlivosti je problém, ktorému čelí osobne 19% slovenských občanov, čo je o 1 percentuálny bod nad európskym priemerom.

Najväčší rozdiel medzi občanmi SR a EÚ27 je v pohľade na dane a nezamestnanosť. Za problém, ktorému musí osobe čeliť, považuje dane iba 7% Slovákov, čo je o 6 percentuálnych bodov menej ako je európsky priemer. Nezamestnanosť za svoj osobný problém považuje 15% slovenských občanov, čo je o 5 percentuálnych bodov menej ako je priemer EÚ27.

Na druhej strane Slováci vnímajú citlivejšie bývanie a záležitosti týkajúce sa energie, ktoré sú problémom pre 11% slovenských občanov, čo je o 5 percentuálnych bodov viac ako je priemer EÚ27.

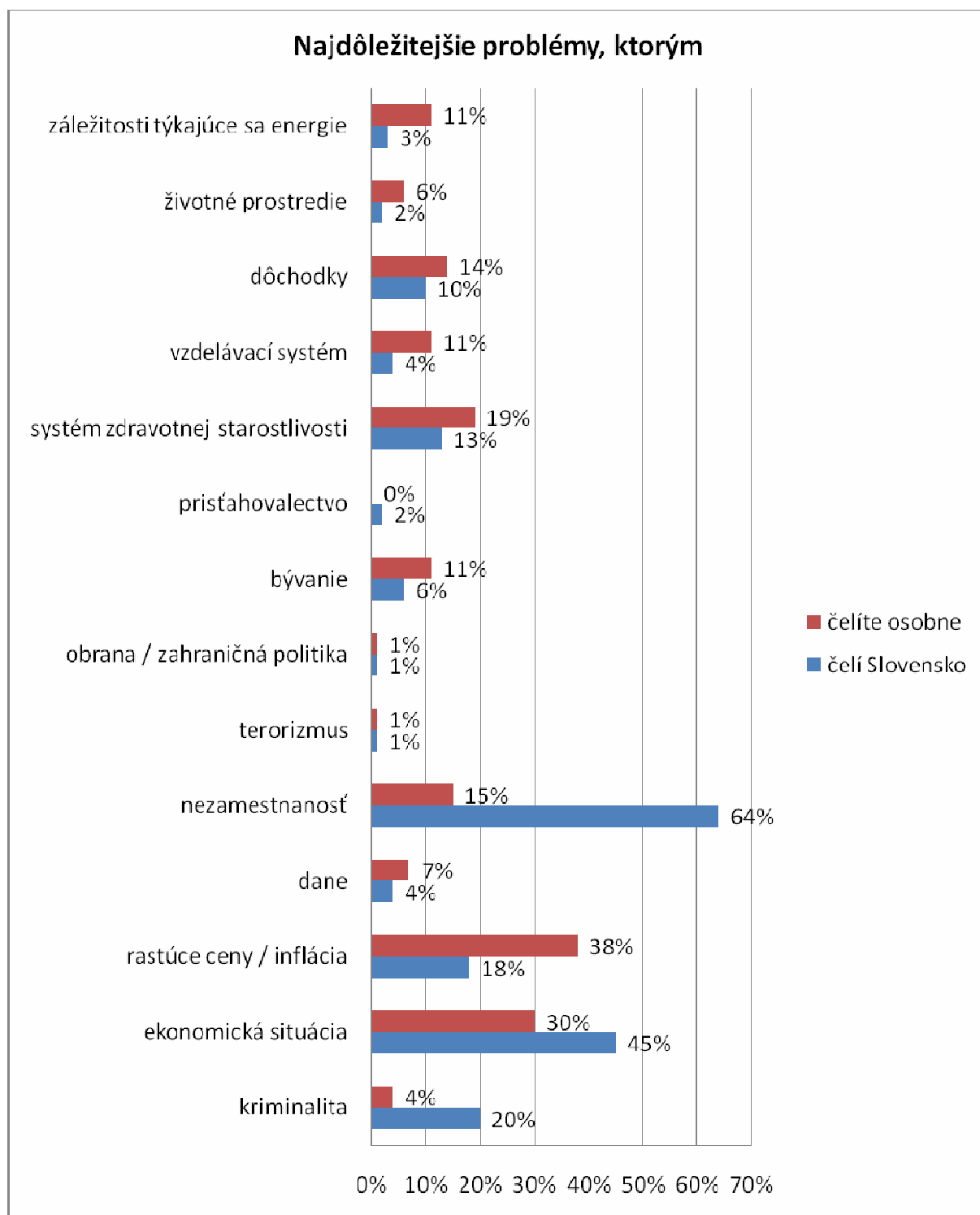
Z hľadiska trendov sa od jesene 2008 znížil počet Slovákov, ktorí pociťujú rastúce ceny/infláciu ako svoj osobný problém z 52% na 38%. Počet slovenských občanov, ktorí považujú za svoj osobný problém ekonomickú situáciu síce od jesene 2008 vzrástol z 22% na 30% ale v porovnaní s jarou 2009 klesol o 3 percentuálne body. Podobne vzrástol od jesene 2008 aj počet Slovákov, ktorí za svoj osobný problém považujú nezamestnanosť a to z 8% na 15%, ale v porovnaní s jarou 2009 klesol o 2 percentuálne body.

Najdôležitejšie problémy, ktorým čelia občania osobne - trend



Z porovnania oblastí, ktoré Slováci považujú za najdôležitejšie problémy svojej krajiny, a oblastí ktoré považujú na najdôležitejšie problémy, ktorým musia čeliť oni sami vyplýva, že kým nezamestnanosť považuje za najdôležitejší problém Slovenska 64% slovenských občanov, za svoj osobný problém ju považuje iba 15% Slovákov. Podobne ekonomickú situáciu považuje za jeden z najdôležitejších problémov Slovenska 45% občanov, za problém, ktorému by čelili oni osobne ju však považuje iba 30% občanov. A do tretice, kriminalitu považuje za jeden z najväčších problémov, ktorým Slovensko čelí 20% občanov ale za problém, ktorému čelia oni osobne ju považujú iba 4% Slovákov.

Naopak, rastúce ceny/infláciu považuje za jeden z najväčších problémov, ktorým čelí ich krajina iba 18% slovenských občanov, ale za svoj osobný problém ich považuje až 38% Slovákov.



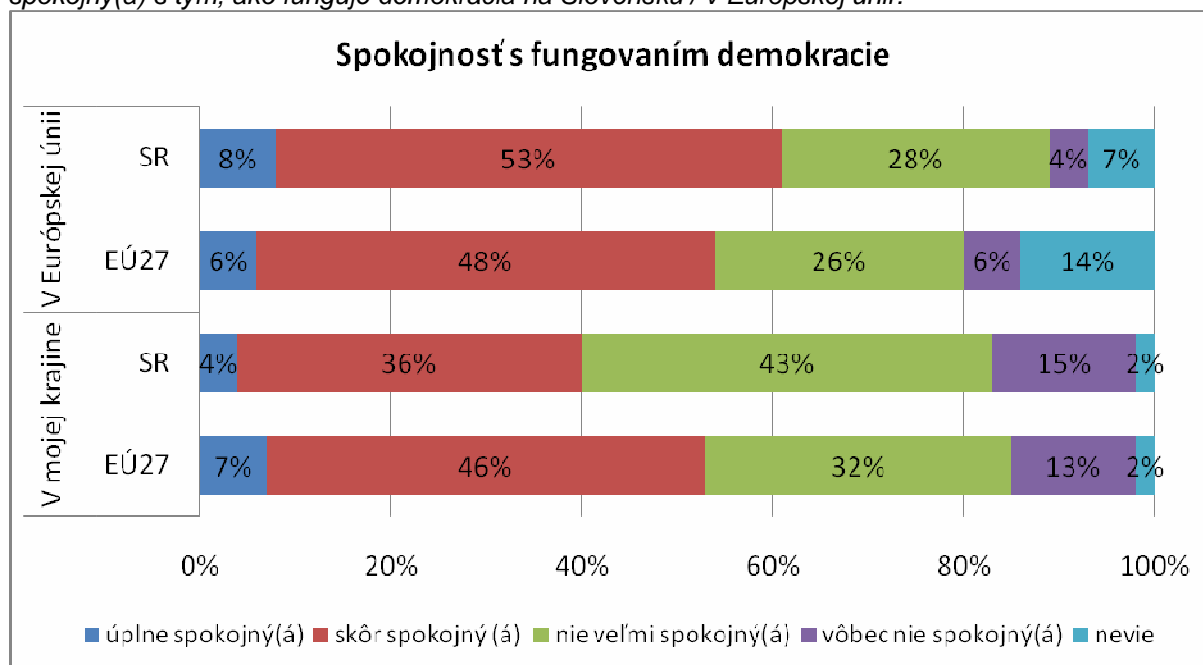
3. Demokracia a hodnotová orientácia

3.1. Demokracia na Slovensku a v EÚ

Výsledky prieskumu Eurobarometer č. 72 ukázali, že zatiaľ čo v celoeurópskom priemere je spokojnosť s fungovaním demokracie v Európskej únii a vo vlastnej krajine takmer na rovnakej úrovni, občania Slovenskej republiky sú v porovnaní s priemerom EÚ27 oveľa viac spokojní s fungovaním demokracie v Európskej únii, naopak s fungovaním demokracie vo svojej vlastnej krajine sú oveľa nespokojnejší než je európsky priemer.

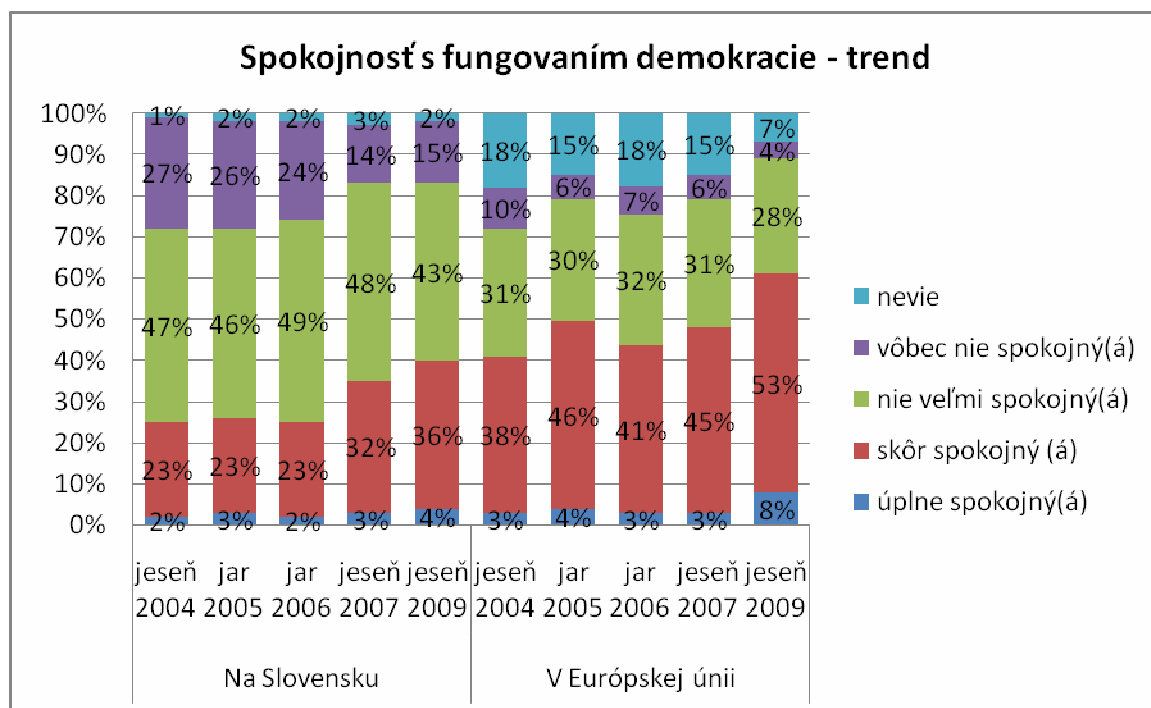
S fungovaním demokracie v Európskej únii je úplne spokojných alebo skôr spokojných 61% Slovákov, kým v EÚ27 je to 54% občanov. S fungovaním demokracie vo svojej vlastnej krajine je spokojných iba 40% slovenských občanov, kým v celoeurópskom priemere je to 53% občanov. Tieto čísla sú v súlade s odpoveďami slovenských respondentov na otázky týkajúce sa dôvery k domácim inštitúciám (vláda a parlament) a k inštitúciám EÚ (EP, EK a Rada EÚ).

Otázka: Celkovo ste úplne spokojný(á), skôr spokojný(á), nie veľmi spokojný(á) alebo vôbec nie spokojný(á) s tým, ako funguje demokracia na Slovensku / v Európskej únii?

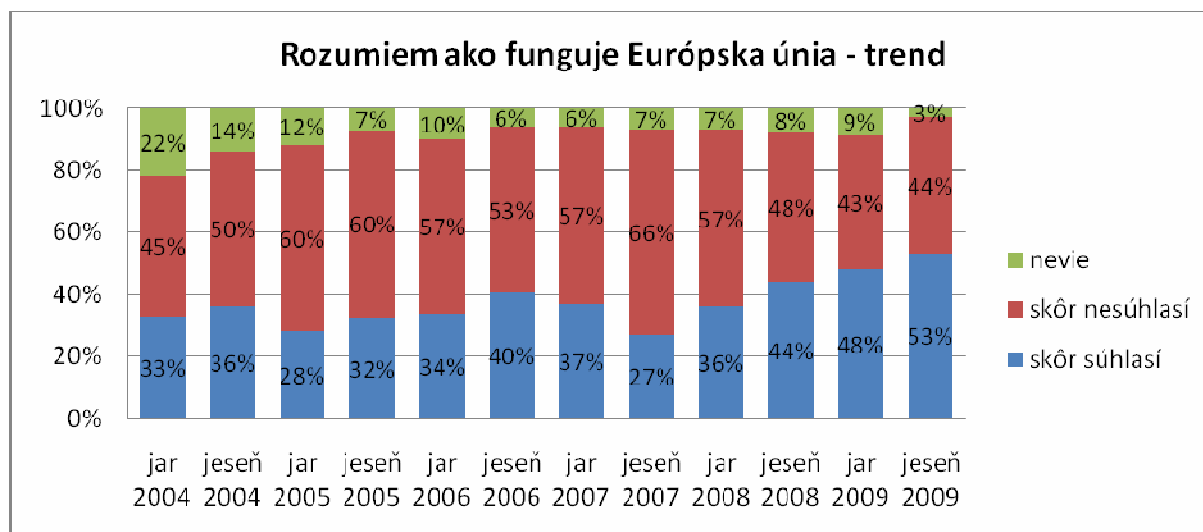


Z pohľadu trendov môžeme od jari 2006 pozorovať nárast spokojnosti slovenských občanov s fungovaním demokracie ako na Slovensku tak aj v Európskej únii. Najväčší nárast spokojnosti s fungovaním demokracie na Slovensku bol pritom zaznamenaný v období od jari 2006 do jesene 2007 keď sa počet občanov, ktorí boli spokojní (súčet odpovedí úplne spokojný a skôr spokojný) s fungovaním demokracie na Slovensku zvýšil z 25% na 35%. Od jesene 2007 do jesene 2009 sa ich počet zvýšil o ďalších 5 percentuálnych bodov.

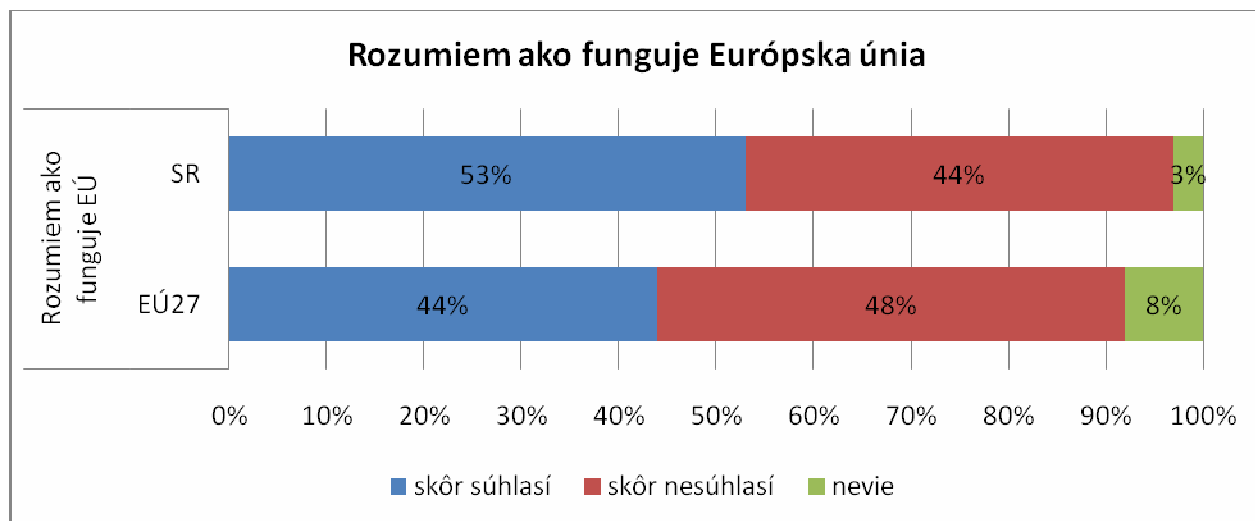
Od jari 2006 do jesene 2009 sa tiež zvýšil počet Slovákov, ktorí sú spokojní s fungovaním demokracie v Európskej únii. Tu sme však zaznamenali odlišný vývoj. V období od jari 2006 do jesene 2007 sa počet občanov spokojných s fungovaním demokracie v EÚ zvýšil z 44% iba na 48%. Od jesene 2007 do jesene 2009 sa však zvýšil o ďalších 13 percentuálnych bodov. Kým výrazné zvýšenie spokojnosti s fungovaním demokracie na Slovensku v období od 2006 do jesene 2007 môžeme spájať s ďalším pokojným odovzdaním moci po parlamentných voľbách, príčinu výrazného nárastu spokojnosti s fungovaním demokracie v Európskej únii môžeme pripísať schváleniu Lisabonskej zmluvy a očakávaní občanov, že Lisabonská zmluva posilní demokratickosť Európskej únie.



Tak ako sa v posledných rokoch zvyšuje spokojnosť Slovákov s fungovaním demokracie v Európskej únii, zvyšuje sa aj počet slovenských občanov, ktorí si myslia, že rozumejú ako funguje Európska únia. Kým na jeseň 2007 si iba 27% Slovákov myslelo, že rozumejú ako funguje EÚ, na jeseň 2009 to už bolo 53%, teda takmer dvojnásobok. Navyše, na jeseň 2009 bola prvýkrát od vstupu Slovenska do EÚ presvedčená nadpolovičná väčšina slovenských občanov o tom, že rozumejú ako funguje Európska únia.

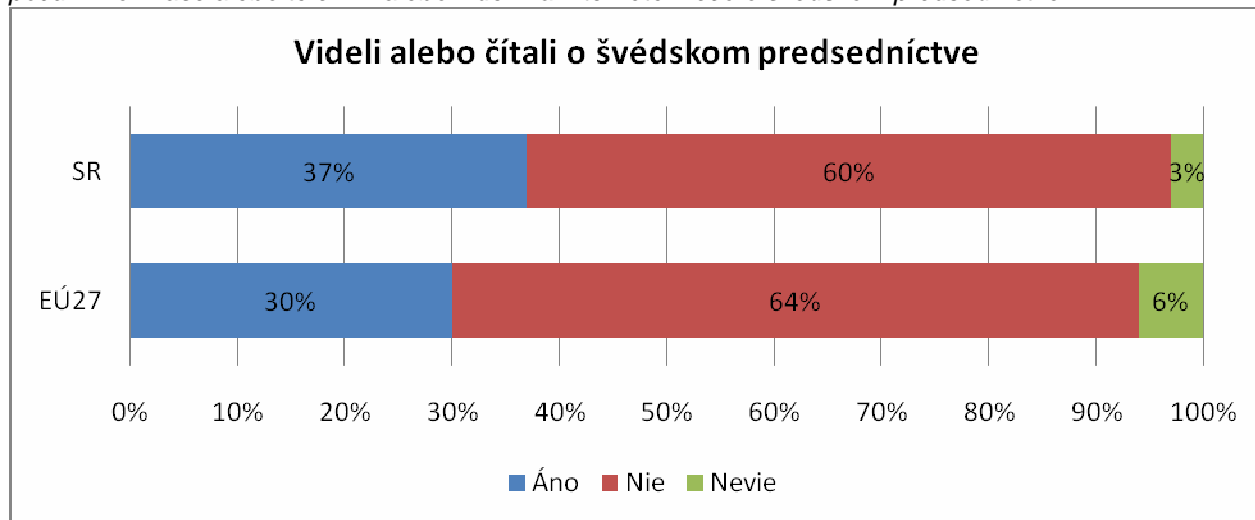


Slovensko je tak výrazne – o 9 percentuálnych bodov – nad priemerom EÚ27, keďže v celoeurópskom priemere si iba 44% občanov myslí, že rozumejú ako funguje Európska únia, kým až 48% občanov EÚ27 si to nemyslí.

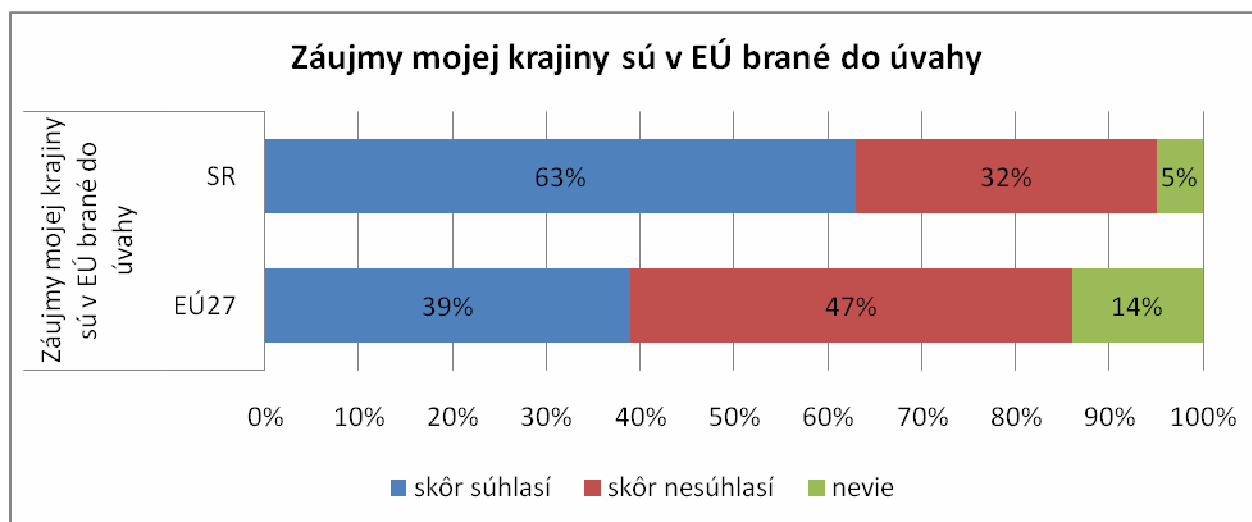


Či však vedomosti slovenských občanov sú skutočne také aké je ich vlastné sebahodnotenie je otázne. Napríklad iba 37% Slovákov v poslednom čase zaznamenalo v médiách informáciu o švédskom predsedníctve Európskej únie. Na druhej strane, je to vyššie percento ako je európsky priemer, keďže v EÚ27 informáciu o švédskom predsedníctve zachytilo iba 30% občanov.

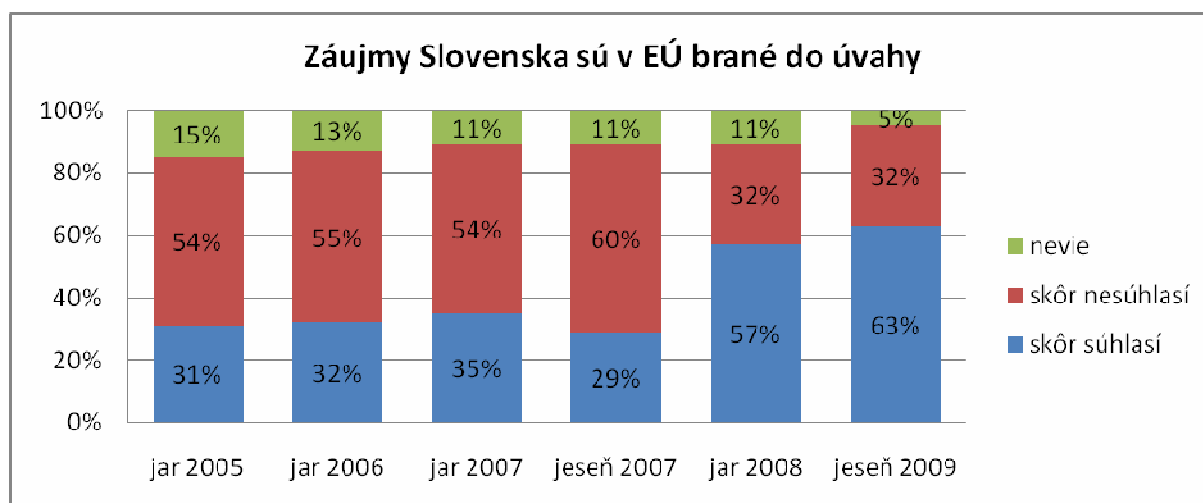
Otázka: V Európskej únii sa každá členská krajina strieda na poste predsedu Rady Európskej únie na šesť mesiacov. Teraz Rade EÚ predsedá Švédsko. Čítali ste v poslednom čase v novinách alebo počuli v rozhlase alebo televízii alebo videli na internete niečo o švédskom predsedníctve ?



Slováci si tiež vo väčšom počte, než občania EÚ27, myslia, že záujmy ich krajiny sú v Európskej únii brané do úvahy. Myslí si to 63% slovenských občanov, kým 32% občanov tento názor nezdiera. V EÚ27 si iba 39% občanov myslí, že záujmy ich krajiny sú v EÚ brané do úvahy, kým 47% občanov sa s týmto názorom nestotožňuje.

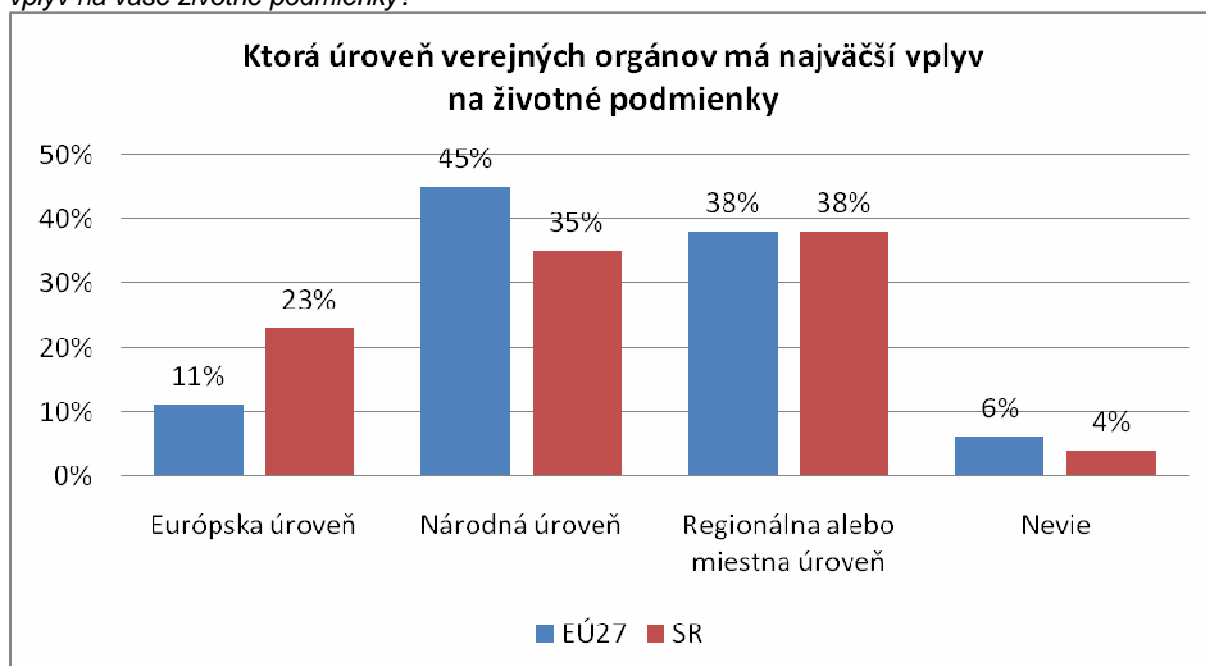


Pritom ešte na jeseň 2007 iba 29% slovenských občanov malo pocit, že záujmy Slovenska sú v EÚ brané do úvahy, zatiaľ čo 60% sa s týmto názorom nestotožňovalo. Na jar 2008 však počet Slovákov, ktorí si myslia, že záujmy Slovenska sú v EÚ brané do úvahy prudko vzrástol o 28 percentuálnych bodov a prieskum na jeseň 2009 ukázal ďalší nárast o 6 percentuálnych bodov.

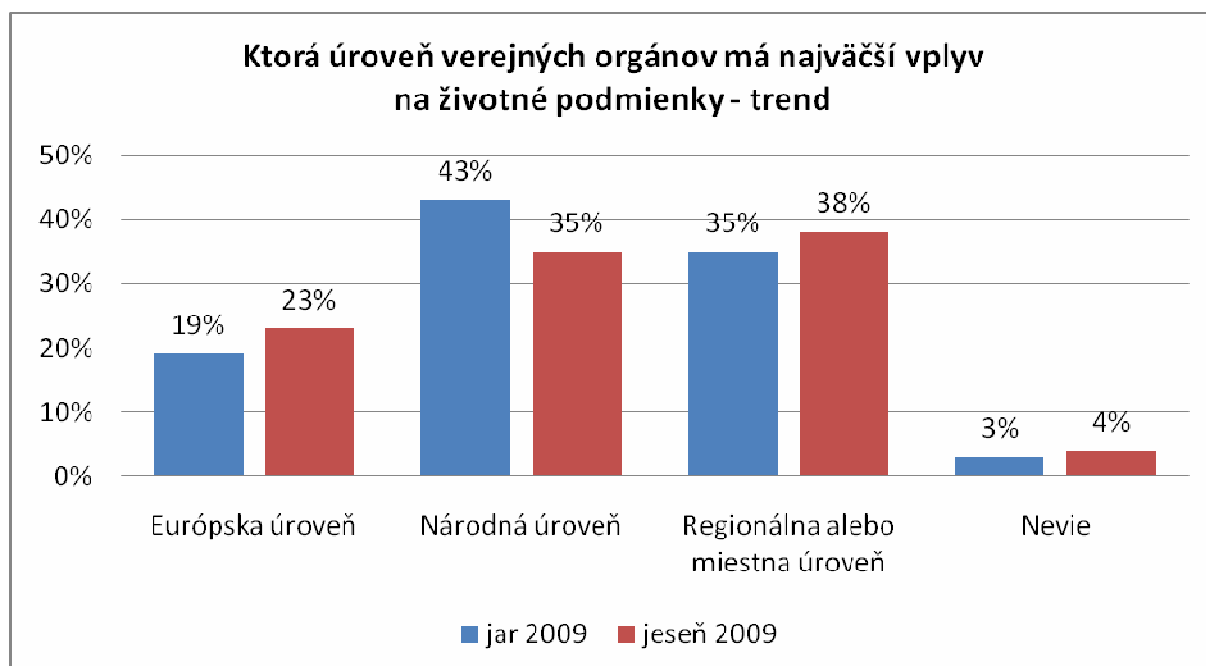


Na Slovensku však stále prevláda názor, že domáce orgány verejnej správy majú na životné podmienky občanov väčší vplyv ako európske orgány verejnej správy. Najvyšší počet slovenských respondentov, až 38% (rovnaký počet ako v EÚ27) sa stotožnil s názorom, že najväčší vplyv na ich životné podmienky majú verejné orgány na regionálnej alebo miestnej úrovni. Vzhľadom na to, že na voľbách do Vyšších územných celkov (VÚC), ktoré na Slovensku prebiehali zhruba v tom istom čase ako zber dát do prieskumu verejnej mienky Eurobarometer, sa zúčastnilo iba 22,9% oprávnených voličov, môžeme usudzovať, že slovenskí občania prisudzujú vyšší vplyv miestnej než regionálnej úrovni verejnej správy. O niečo menej, 35% respondentov (o 10 percentuálnych bodov menej ako v EÚ27) si myslí, že najväčší vplyv majú verejné orgány na národnej úrovni. Najmenej, iba 23% respondentov (čo je aj tak o 12 percentuálnych bodov viac ako je európsky priemer) si myslí, že najväčší vplyv na ich životné podmienky majú verejné orgány na európskej úrovni.

Otázka: Ktorá z nasledujúcich rôznych úrovní verejných orgánov má podľa vášho názoru najväčší vplyv na vaše životné podmienky?



Z hľadiska trendov môžeme pozorovať, že v porovnaní s jarou 2009 klesol počet občanov, ktorí si myslia, že najväčší vplyv na ich životné podmienky majú verejné orgány na národnej úrovni a to z 43% na 35%. Súčasne vzrástol počet občanov, ktorí najväčší vplyv prisudzujú verejným orgánom na regionálnej a miestnej úrovni, čo mohlo byť do určitej miery, spôsobené prebiehajúcimi voľbami do VÚC, ktoré upriamili pozornosť aspoň časti občanov na kompetencie a rozpočtové balíky, ktoré táto úroveň verejnej správy má. Zároveň od jari do jesene 2009 vzrástol aj počet občanov, ktorí najväčší vplyv prisudzujú verejným orgánom na európskej úrovni a to z 19% na 23%. Na tento nárast mohlo mať vplyv schválenie Lisabonskej zmluvy v írskom referende a následné verejné diskusie o zmenách vo fungovaní EÚ po vstupe Lisabonskej zmluvy do platnosti.



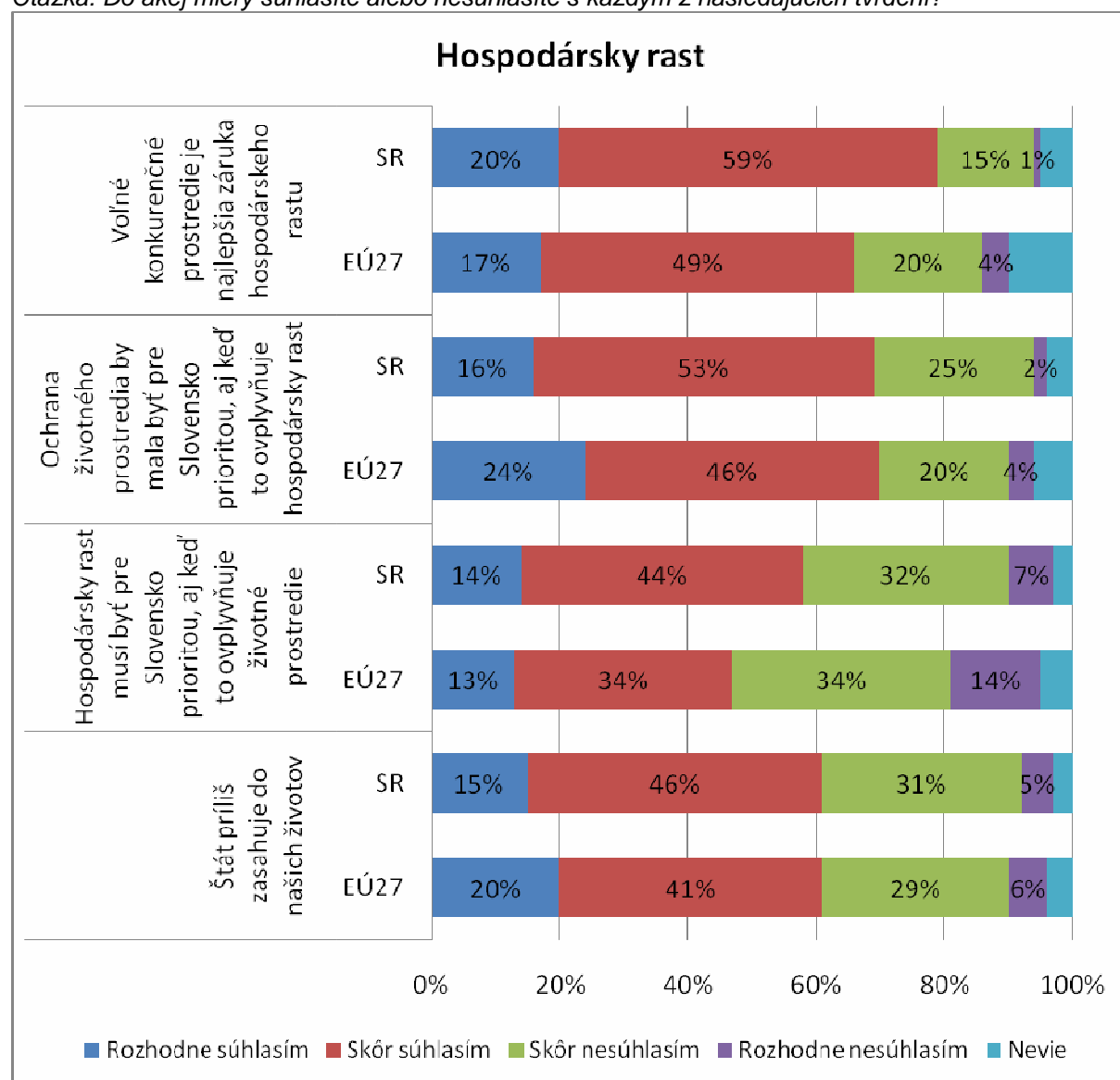
3.2. Štát, voľný trh, životné prostredie a hospodársky rast

Väčšina Slovákov súhlasí s názorom, že voľné konkurenčné prostredie je najlepšou zárukou hospodárskeho rastu. Až 79% slovenských občanov sa stotožňuje s týmto názorom, čo je o 13 percentuálnych bodov nad európskym priemerom.

Zároveň väčšina (61%, rovnako ako v EÚ27) slovenských občanov súhlasí s názorom, že štát príliš zasahuje do našich životov.

Hoci väčšina (69%) slovenských respondentov súhlasila aj s názorom, že ochrana životného prostredia by mala byť pre Slovensko prioritou, aj keď to ovplyvňuje hospodársky rast (v EÚ27 s týmto názorom súhlasilo 70% respondentov), väčšina (58%) slovenských respondentov zároveň súhlasila s názorom, že hospodársky rast musí byť pre ich krajinu prioritou, aj keď to ovplyvňuje životné prostredie (nesúhlasilo iba 39%). V európskom priemere sa s týmto názorom stotožnilo iba 47% respondentov, kým 48% s ním nesúhlasilo. Značná časť slovenských respondentov si tak pri odpovediach na tieto dve otázky odporovala.

Otázka: Do akej miery súhlasíte alebo nesúhlasíte s každým z nasledujúcich tvrdení?



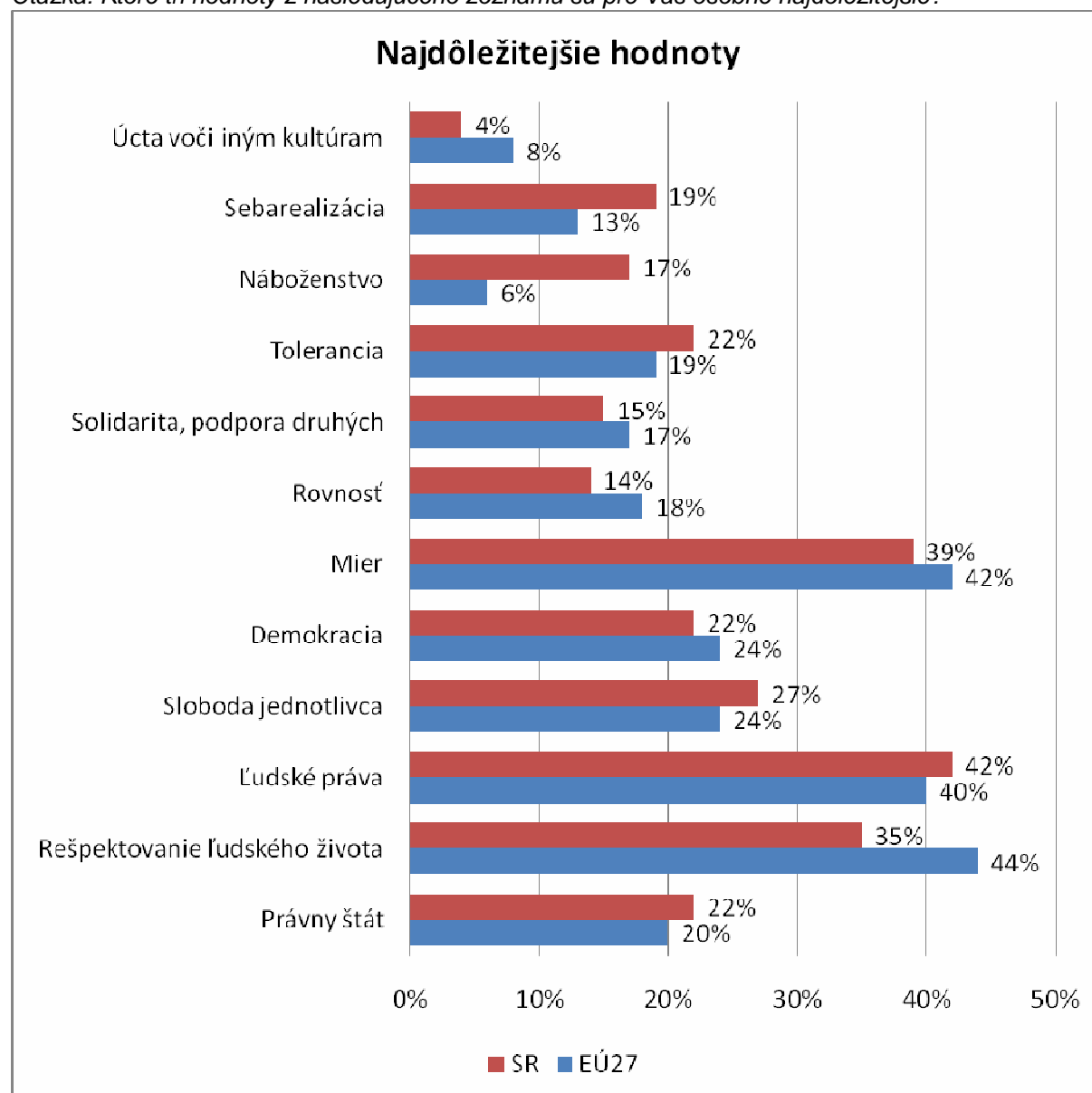
Hospodársky rast - trend

Topic	Season	Rozhodne súhlasím	Skôr súhlasím	Skôr nesúhlasím	Rozhodne nesúhlasím	Nieve
Štát príliš zasahuje do našich životov	jar 2009	19%	43%	32%	4%	0%
	jeseň 2009	15%	46%	31%	5%	0%
Hospodársky rast musí byť pre Slovensko prioritou, aj keď to ovplyvňuje životné prostredie	jar 2009	16%	42%	28%	9%	0%
	jeseň 2009	14%	44%	32%	7%	0%
Ochrana životného prostredia by mala byť pre Slovensko prioritou, aj keď to ovplyvňuje hospodársky rast	jar 2009	25%	53%	15%	3%	0%
	jeseň 2009	16%	53%	25%	2%	0%
Voľné konkurenčné prostredie je najlepšia záruka hospodárskeho rastu	jar 2009	19%	55%	17%	3%	0%
	jeseň 2009	20%	59%	15%	1%	0%

3.3. Hodnotová orientácia

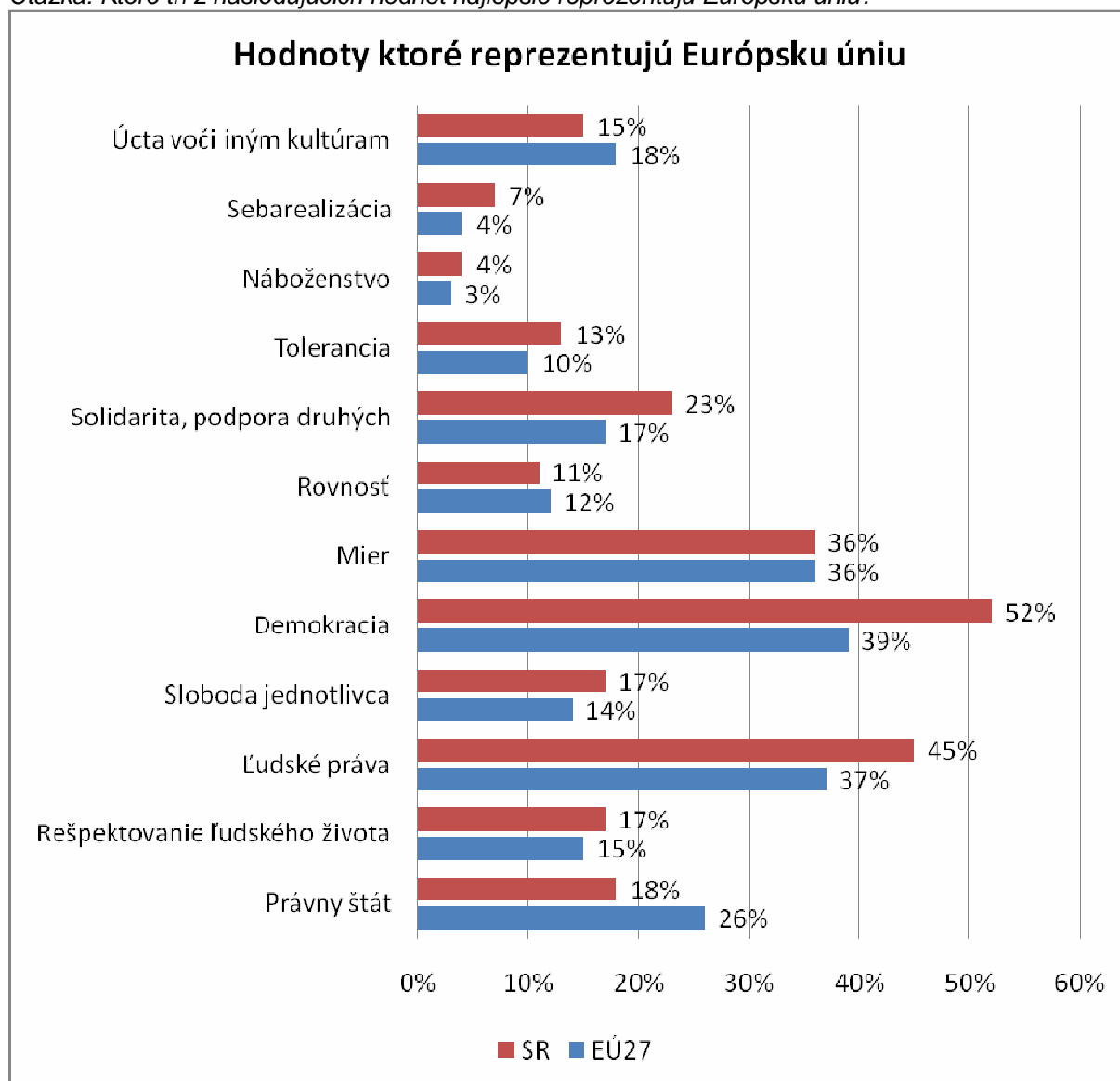
Pre Slovákov sú najdôležitejšími hodnotami ľudské práva, mier a rešpektovanie ľudského života. Tieto tri oblasti sú najdôležitejšími hodnotami aj pre občanov EÚ27, aj keď poradie a dôraz na jednotlivé hodnoty sú odlišné. Kým v celoeurópskom priemere dali občania na prvé miesto rešpektovanie ľudského života (44%, o 9 percentuálnych bodov viac ako v SR), na druhé miesto mier (42%, o 3 percentuálne bodov viac ako v SR) a na tretie ľudské práva (40%), o 2 percentuálne body menej ako v SR), na Slovensku sa na prvom mieste umiestnili ľudské práva (42%) pred mierom (39%) a rešpektovaním ľudského života (35%).

Otázka: Ktoré tri hodnoty z nasledujúceho zoznamu sú pre Vás osobne najdôležitejšie?



Z pohľadu slovenských občanov Európsku úniu najlepšie reprezentujú demokracia, ľudské práva a mier. Pre viac ako polovicu Slovákov (52%) reprezentuje Európsku úniu demokracia. V EÚ27 je na prvom mieste tiež demokracia, ale tento názor má iba 39% občanov.

Otázka: Ktoré tri z nasledujúcich hodnôt najlepšie reprezentujú Európsku úniu?



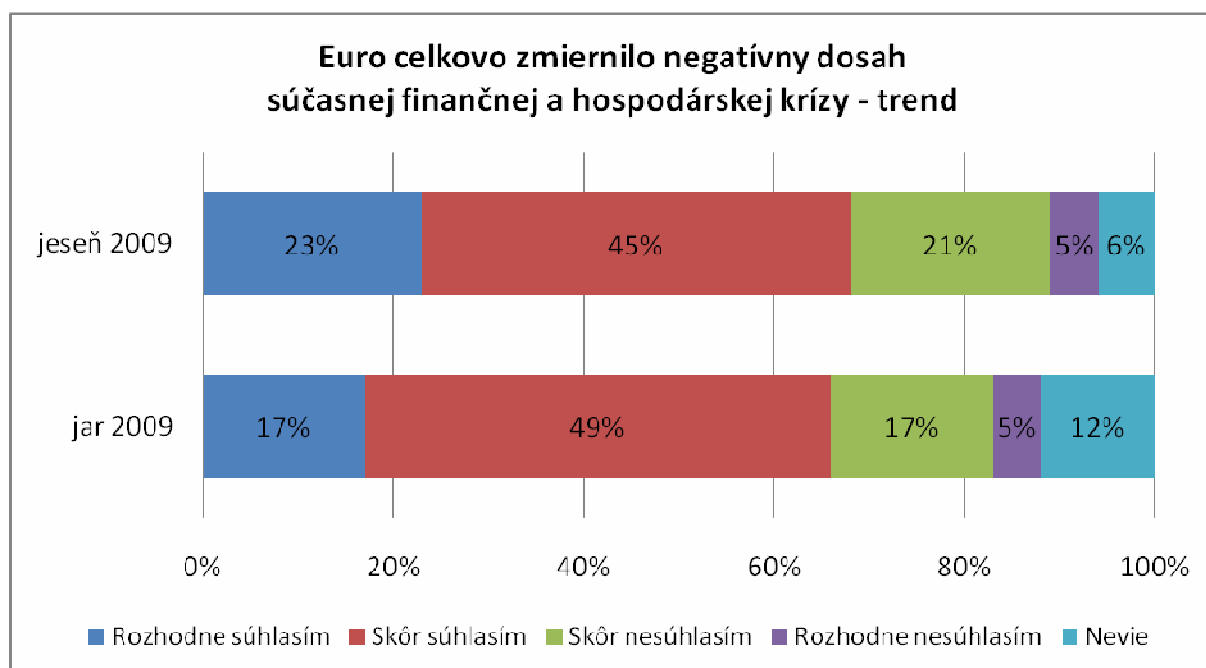
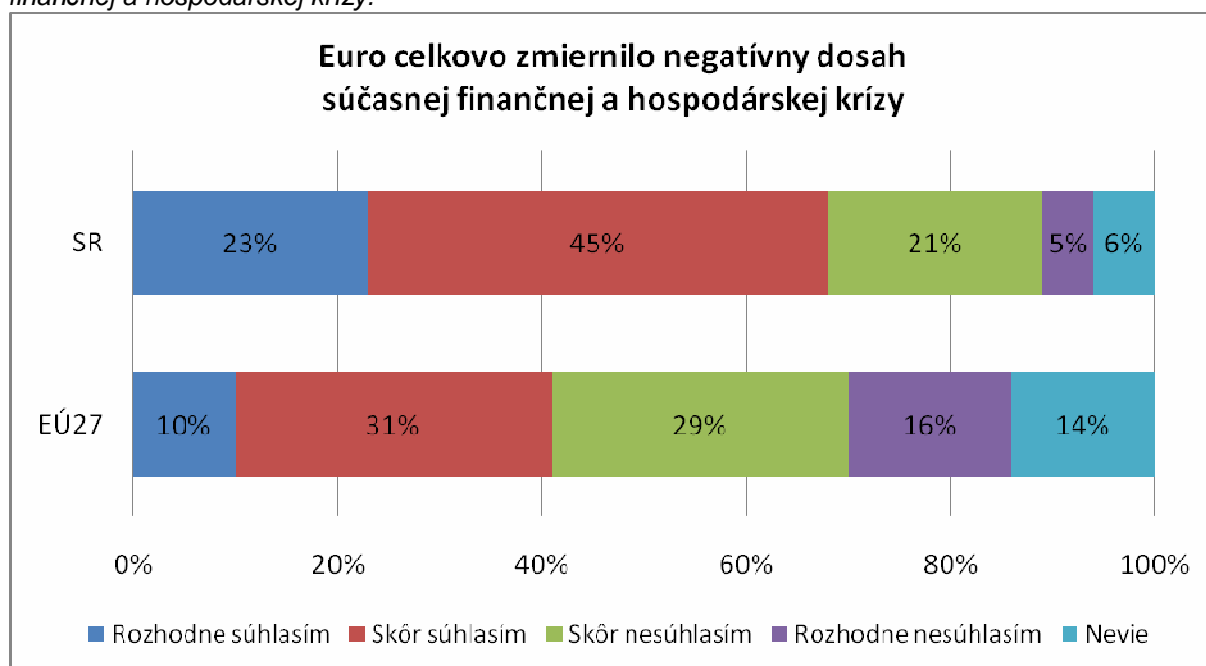
Najväčší rozdiel v názoroch občanov SR a EÚ27 je v pohľade na demokraciu, ľudské práva a právny štát. Slováci kladú väčší dôraz na demokraciu (o 13 percentuálnych bodov viac ako občania EÚ27) a ľudské práva (o 8 percentuálnych bodov viac ako občania EÚ27). Na druhej strane občania EÚ27 kladú väčší dôraz než slovenskí občania na právny štát (o 8 percentuálnych bodov).

4. Úloha Európskej únie v časoch hospodárskej krízy

4.1. Euro

Necelý rok po zavedení eura sú slovenskí občania oveľa pozitívnejšie naladení pokiaľ ide o spoločnú európsku menu, než je tomu v celoeurópskom priemere. Až 68% Slovákov súhlasí s názorom, že euro celkovo zmiernilo negatívny dosah súčasnej finančnej a hospodárskej krízy. V EÚ27 si to myslí iba 41% občanov, kým až 45% sa s týmto názorom nestotožňuje.

Otázka: Mohli by ste mi, prosím, povedať či rozhodne súhlasíte, skôr súhlasíte, skôr nesúhlasíte alebo rozhodne nesúhlasíte s nasledujúcim výrokom: Euro celkovo zmiernilo negatívny dosah súčasnej finančnej a hospodárskej krízy.



Na Slovensku dokonca od jari 2009 o 2 percentuálne body stúpol počet občanov, ktorí súhlasia s názorom, že euro zmiernilo negatívny dosah súčasnej finančnej a hospodárskej krízy. Aj keď ide o veľmi mierny nárast na hranici štatistickej odchýlky, ak k nemu pripočítame skutočnosť, že súčasne o 6 percentuálnych bodov vzrástol počet tých občanov, ktorí s týmto názorom „rozhodne súhlasia“ (na úkor poklesu počtu tých, ktorí „skôr súhlasia“) môžeme konštatovať, že pozitívny pohľad slovenských občanov na spoločnú európsku menu sa v krízových časoch ešte posilnil. Súčasne však treba povedať, že sa mierne (o 3 percentuálne body) zvýšil aj počet Slovákov, ktorí skôr nesúhlasia s názorom, že euro zmiernilo negatívny dosah súčasnej finančnej a hospodárskej krízy, pričom výrazne klesol počet tých, ktorí na túto otázku nemali žiadny názor.

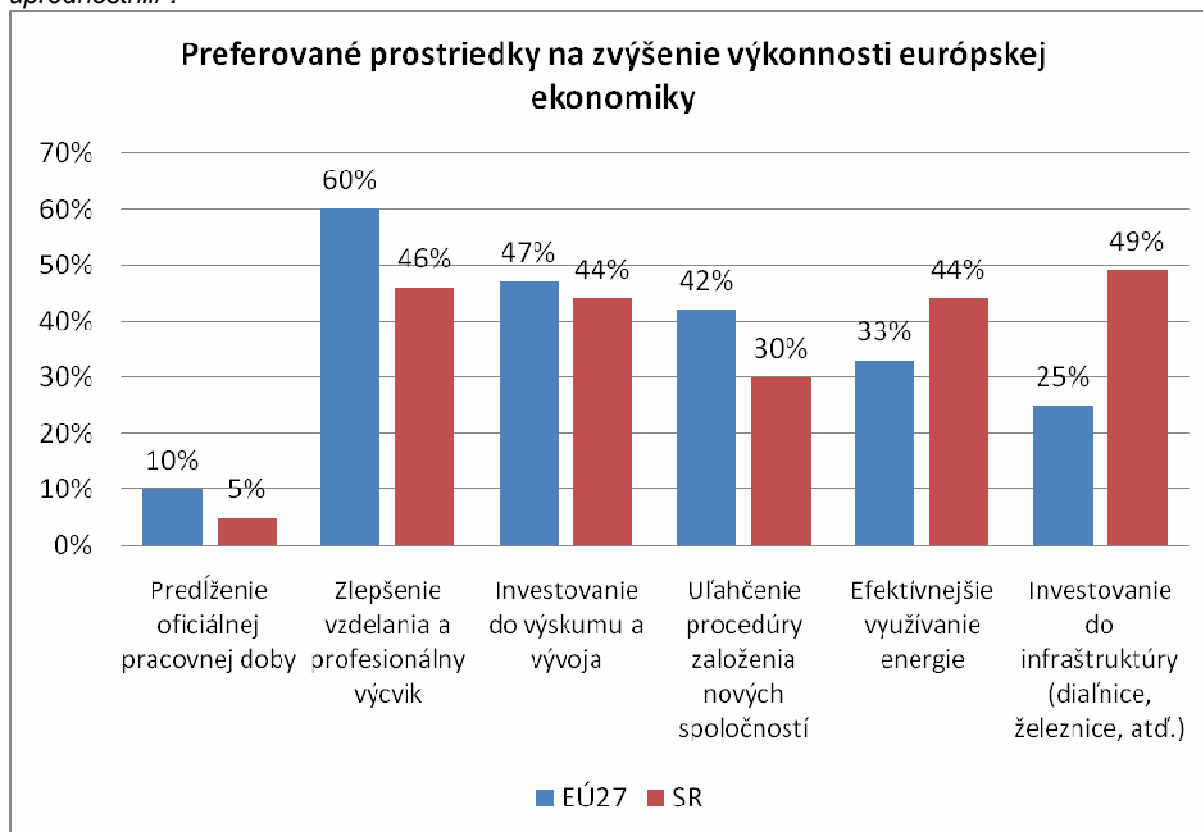
4.2. Zvyšovanie výkonnosti európskej ekonomiky

V časoch finančnej a hospodárskej krízy slovenskí občania, na rozdiel od občanov EÚ27, uprednostňujú ako nástroj na zvýšenie výkonnosti európskej ekonomiky investovanie do infraštruktúry. Takýto názor má 49% Slovákov. V celoeurópskom priemere sa k tomuto nástroju priklonilo iba 25% občanov. V rámci EÚ27 najviac občanov preferuje zlepšenie vzdelania a profesionálny výcvik (60%). Na Slovensku sa k tomuto nástroju priklonilo 46% občanov.

Na Slovensku občania tiež viac preferujú efektívnejšie využívanie energie (44%, o 11 percentuálnych bodov viac ako v EÚ27), kým v EÚ27 kladú občania väčší dôraz na uľahčenie procedúry založenia nových spoločností (42%, o 12 percentuálnych bodov viac ako v SR).

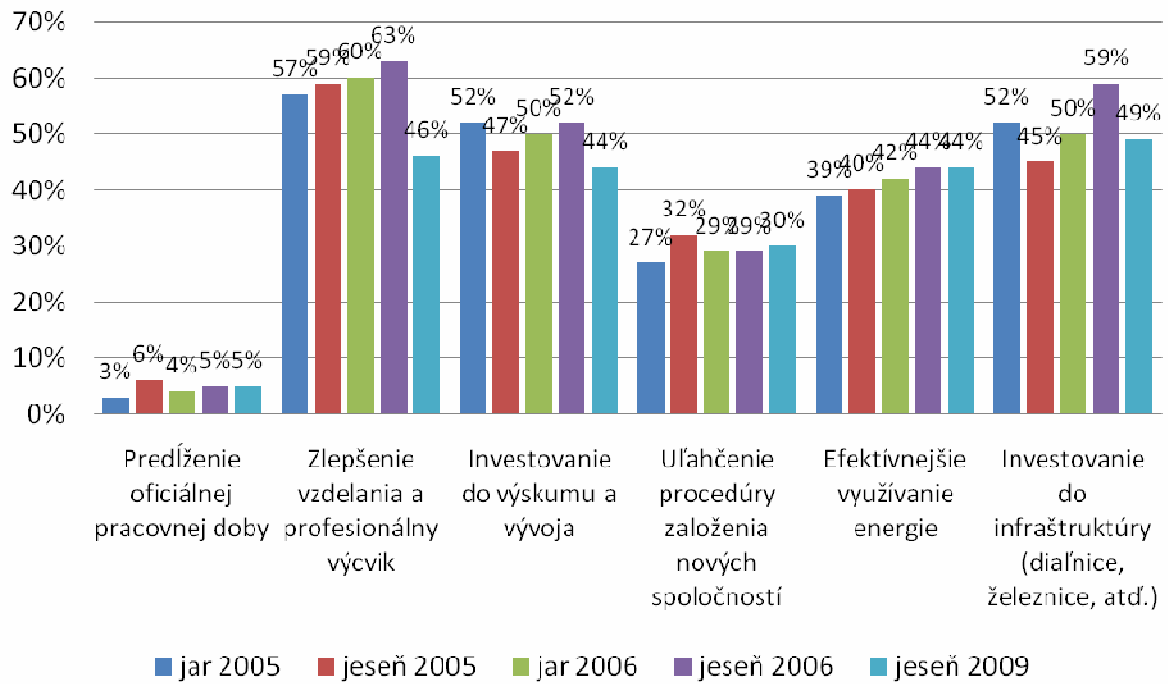
Z ponúkaných možností si najmenšiu podporu ako na Slovensku tak v EÚ27 získalo predĺženie oficiálnej pracovnej doby. V celoeurópskom priemere takýto prostriedok na zvýšenie výkonnosti európskej ekonomiky preferuje iba 10% občanov, na Slovensku dokonca iba 5% občanov.

Otázka: Ktoré z nasledujúcich výrokov na zvýšenie výkonnosti európskej ekonomiky by ste uprednostnili ?



Zaujímavý je pohľad z hľadiska trendov. V porovnaní s jarou 2009 totiž klesol počet Slovákov, ktorí ako prostriedok na zvýšenie výkonnosti európskej ekonomiky preferujú zlepšenie vzdelania a profesionálny výcvik (pokles o 17 percentuálnych bodov), investovanie do infraštruktúry (pokles o 10 percentuálnych bodov) a investovanie do výskumu a vývoja (pokles o 8 percentuálnych bodov), pričom v žiadnej z ďalších možných oblastí nenastal ekvivalentný nárast. Ako keby značná časť slovenských občanov mala pocit, že žiadny z prostriedkov na zvýšenie výkonnosti európskej ekonomiky, ktorý im bol predložený v dotazníku, nie je ten pravý.

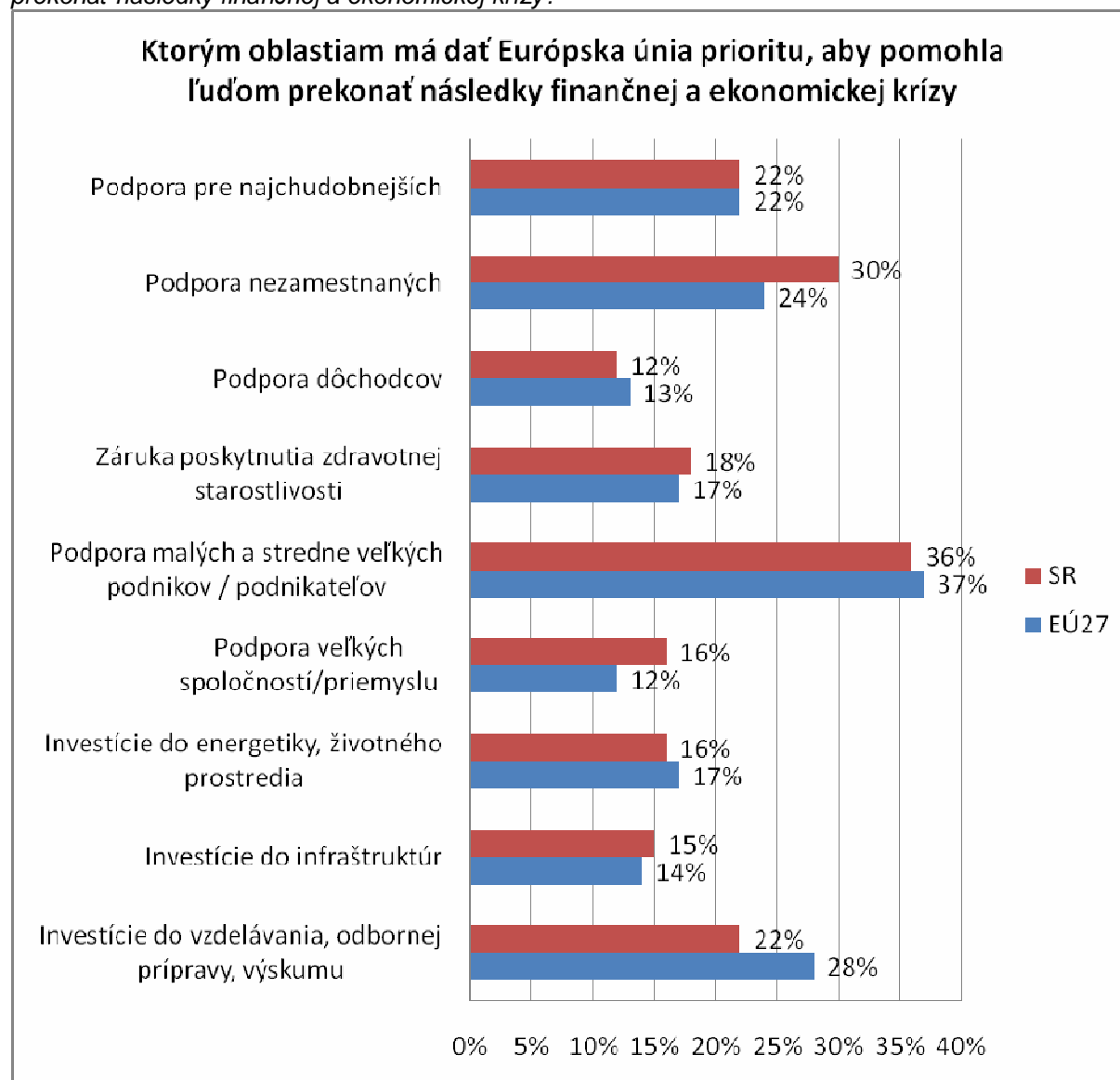
Preferované prostriedky na zvýšenie výkonnosti európskej ekonomiky - trend



4.3. Priority EÚ pri prekonávaní následkov finančnej a hospodárskej krízy

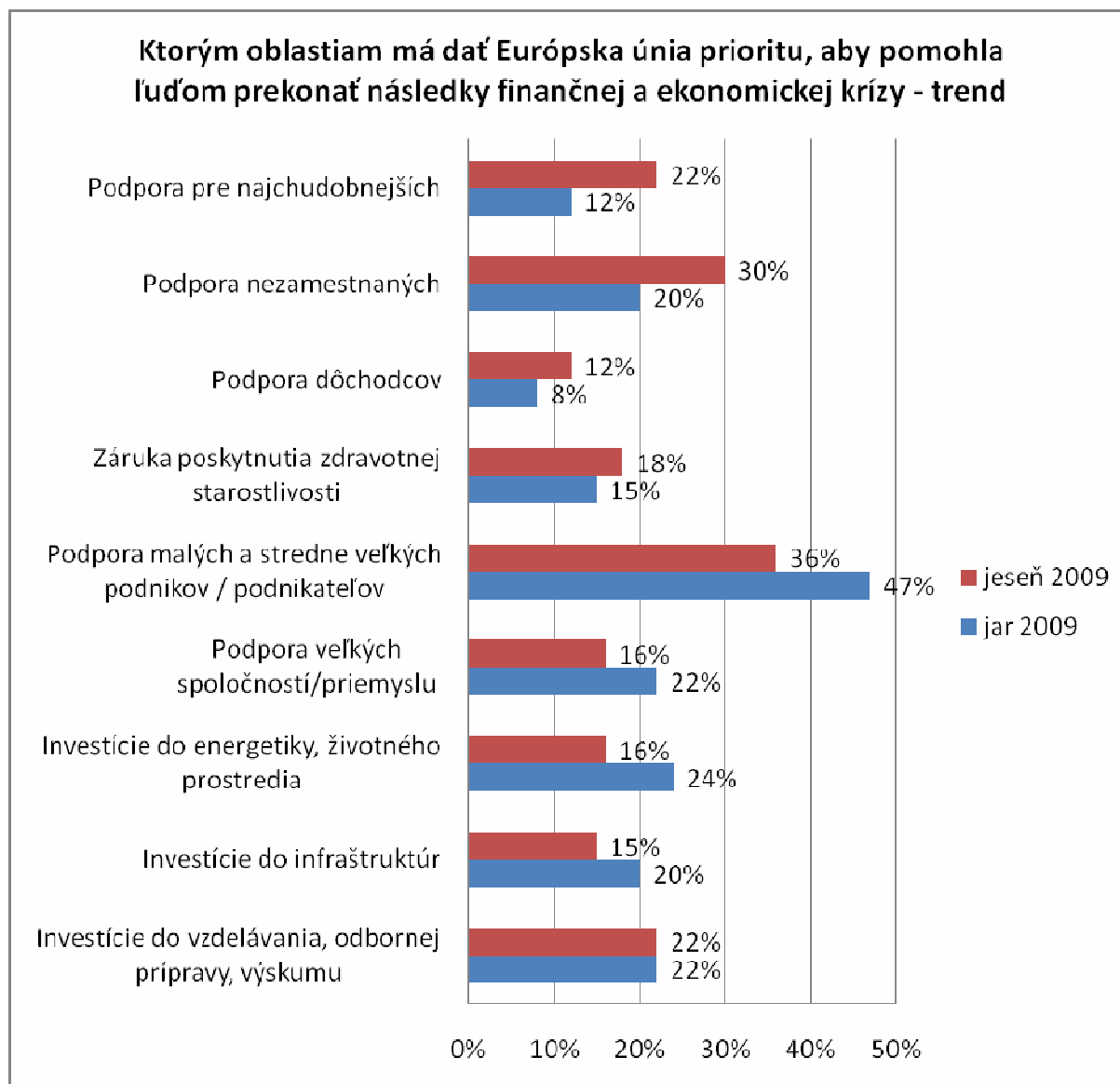
Občania SR, podobne ako občania EÚ27, si myslia, že prioritou Európskej únie s cieľom pomôcť ľuďom prekonať následky finančnej a ekonomickej krízy by mala byť podpora malých a stredne veľkých podnikov / podnikateľov. Tento názor zastáva 36% Slovákov a 37% občanov EÚ27. Slováci na druhé miesto dali podporu nezamestnaných (30%, o 6 percentuálnych bodov viac ako v EÚ27), kým v celoeurópskom priemere dali občania na druhé miesto investície do vzdelávania, odbornej prípravy a výskumu (28%, o 6 percentuálnych bodov viac ako na Slovensku).

Otázka: Ktorým dvom z nasledujúcich oblastí by mala dať Európska únia prioritu, aby pomohla ľuďom prekonať následky finančnej a ekonomickej krízy?



Z pohľadu trendov môžeme od jari 2009 pozorovať výraznú zmenu názorov slovenských občanov. Kým na jar 2009 preferovalo podporu malých a stredných podnikateľov až 47% Slovákov, na jeseň 2009 to bolo už iba 36% slovenských občanov.

Na druhej strane, podporu nezamestnaných preferovalo na jar 2009 20% Slovákov, na jeseň 2009 to bolo už 30% občanov. Podporu pre najchudobnejších preferovalo na jar 2009 12% slovenských občanov, na jeseň 2009 to bolo 22% občanov.



Celkovo môžeme pozorovať, že na jeseň 2009 v porovnaní s jarou, poklesli preferencie pre rôzne formy podpory podnikania a investícií a vzrástli preferencie pre podporu nezamestnaných, chudobných a starých ľudí.

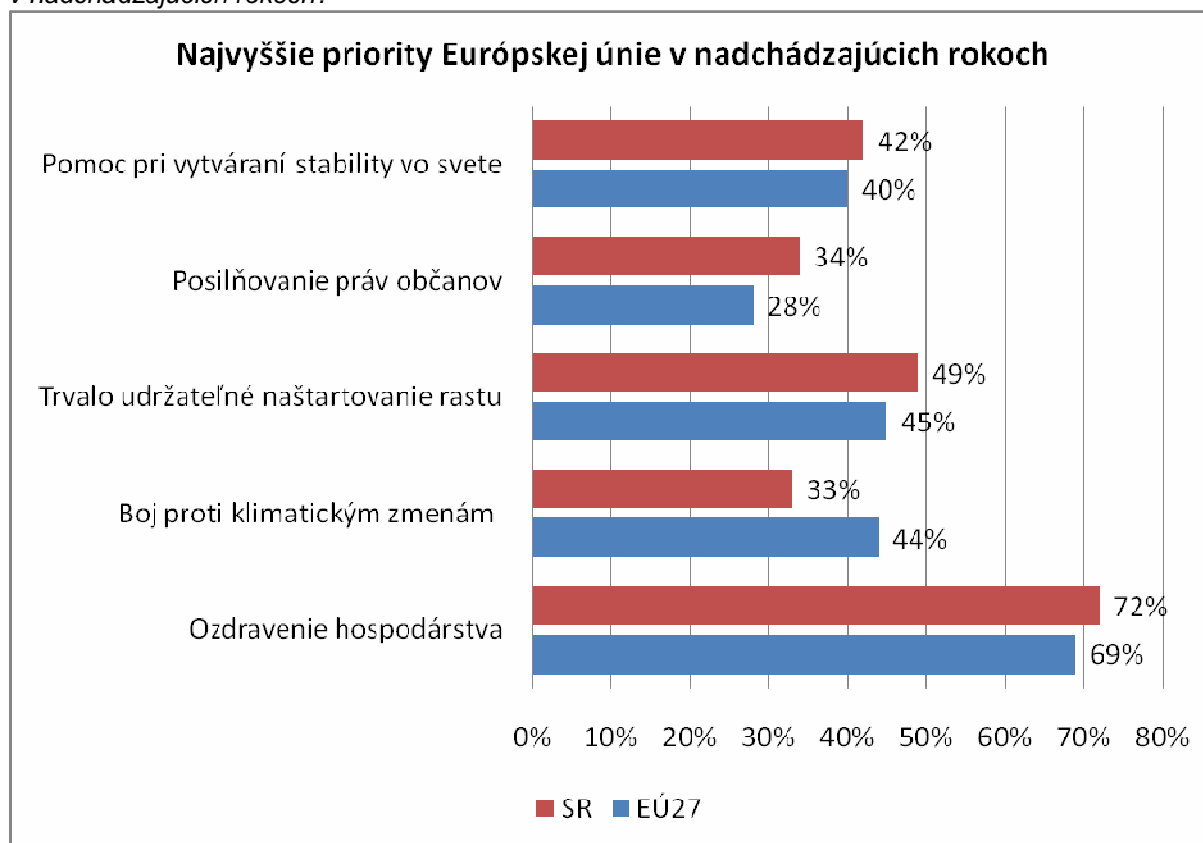
5. Budúcnosť európskej integrácie

5.1. Priority Európskej únie

Najvyššou prioritou Európskej únie by v nadchádzajúcich rokoch malo byť ozdravenie hospodárstva. Myslí si to 72% slovenských občanov a 69% občanov EÚ27. Na druhom mieste je trvalo udržateľné naštartovanie rastu, ktoré by malo byť prioritou EÚ podľa 45% Slovákov a 49% občanov EÚ27.

Slovenskí občania sa viac než občania EÚ27 prikláňajú k tomu, že by sa EÚ mala viac venovať posilňovaniu práv občanov (34%, o 6 percentuálnych bodov viac ako v EÚ27). Naopak, Slováci oveľa menej než občania krajín EÚ27 preferujú boj proti klimatickým zmenám. Na Slovensku ho za prioritu považuje iba tretina (33%) občanov, kým v európskom priemere je to 44% občanov.

Otázka: Ktoré z nasledujúcich priorít by podľa vás mali byť najvyššie priority Európskej únie v nadchádzajúcich rokoch?

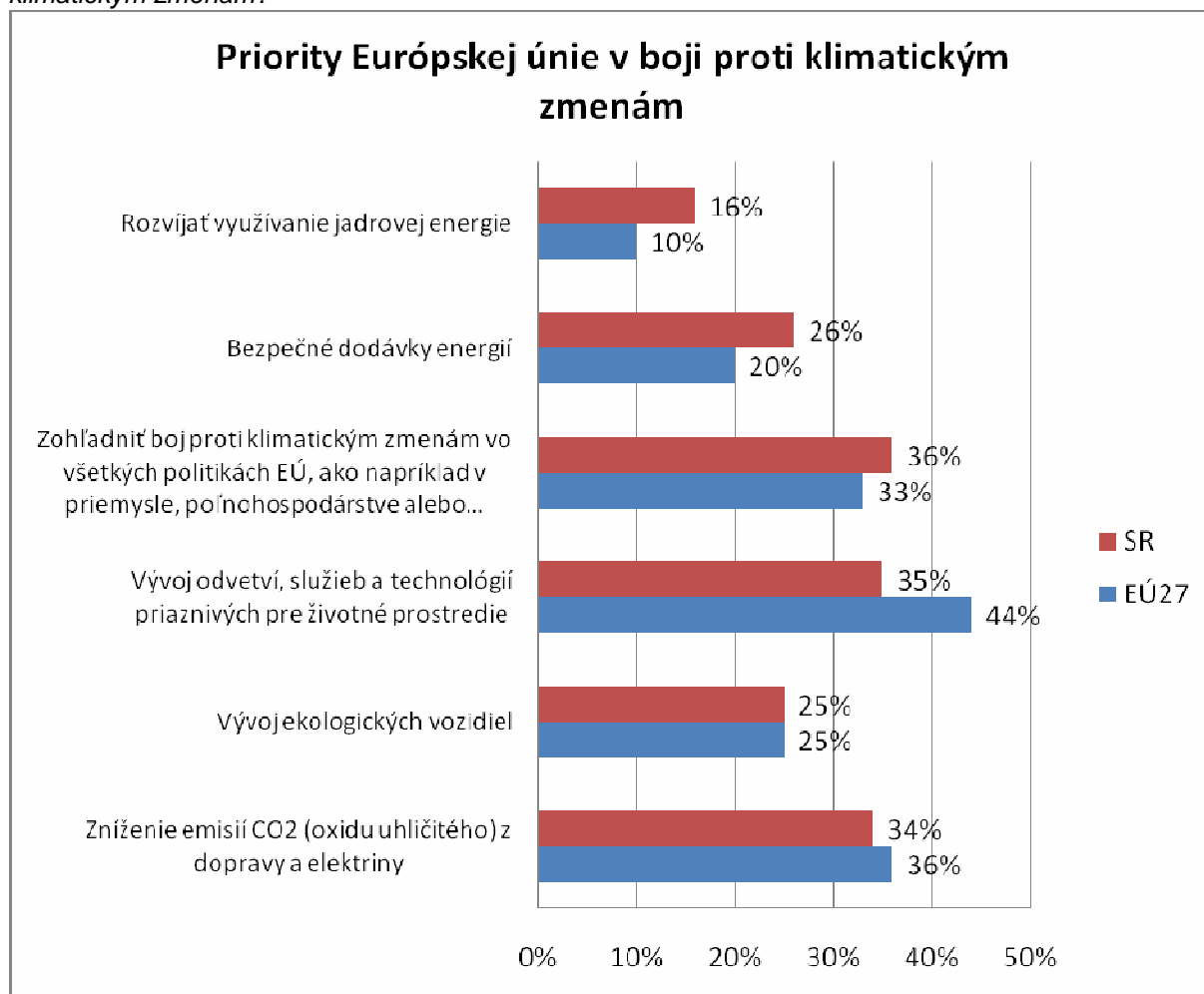


5.2. Klimatické zmeny

Zatiaľ čo občania EÚ27 sa v záujme boja proti klimatickým zmenám prikláňajú najviac k vývoju odvetví, služieb a technológií priaznivých pre životné prostredie (44%, o 9 percentuálnych bodov viac ako na Slovensku), slovenskí občania v rovnakej miere uprednostňujú zohľadnenie boja proti klimatickým zmenám vo všetkých politikách EÚ (36%) ako aj vývoj odvetví, služieb a technológií priaznivých pre životné prostredie (35%).

Slováci si tiež viac než občania EÚ27 myslia, že prioritami Európskej únie by mali byť bezpečné dodávky energií (26%, o 6 percentuálnych bodov viac ako v EÚ27) a rozvíjanie využívania jadrovej energie (16%, o 6 percentuálnych bodov viac ako v EÚ27).

Otázka: Ktoré z nasledujúcich aspektov by mali mať prioritu v Európskej únii v záujme boja proti klimatickým zmenám?

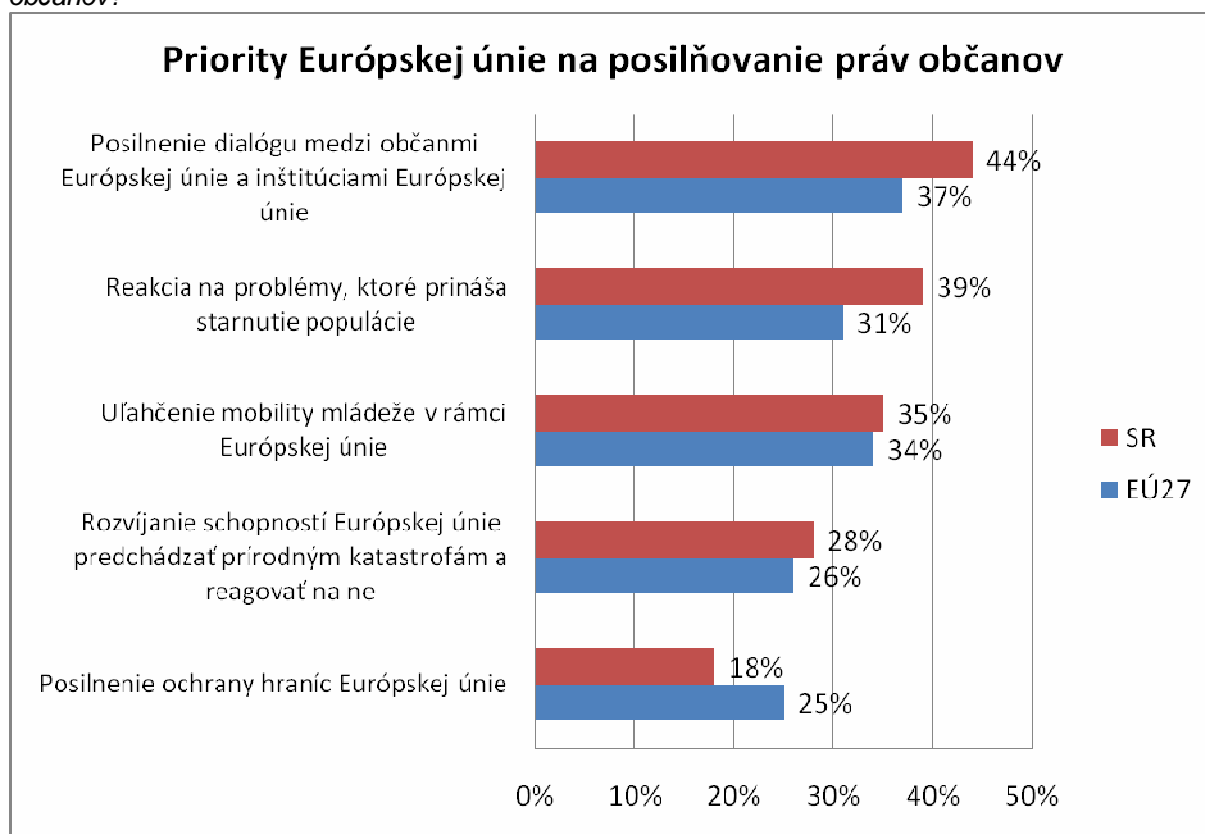


5.3. Práva občanov

V oblasti posilňovania práv občanov by podľa Slovákov malo byť prioritou EÚ posilnenie dialógu medzi občanmi Európskej únie a inštitúciami Európskej únie. Tento názor zastáva 44% slovenských občanov, čo je o 7 percentuálnych bodov viac ako je priemer EÚ27. Na druhom mieste je reakcia na problémy, ktoré prináša starnutie populácie, ktoré za prioritu považuje 39% Slovákov čo je o 8 percentuálnych bodov viac ako je európsky priemer.

Naopak posilnenie ochrany hraníc Európskej únie je prioritou iba pre 18% slovenských občanov čo je o 7 percentuálnych bodov menej ako je priemer EÚ27.

Otázka: Ktoré z nasledujúcich aspektov by mali mať prioritu v Európskej únii, aby sa posilňovali práva občanov?



Záver

Slovenská republika tradične patrí medzi tie krajiny Európskej únie, v ktorých je najvyšší počet občanov spokojných s členstvom v EÚ. Na jeseň 2009 považovalo členstvo v Európskej únii za dobrú vec 68% občanov, čo je štvrtý najvyšší počet v rámci celej EÚ.

Ešte pozitívnejšie sú Slováci naladení pokiaľ ide o hodnotenie toho, či Slovenská republika má alebo nemá prospech a výhody zo vstupu do Európskej únie. Až 80% občanov si myslí, že Slovensko má výhody. Tento výsledok radí krajinu na druhé miesto v rámci celej EÚ

Slováci tiež už niekoľko rokov patria k tým občanom Európskej únie, ktorí majú najvyššiu dôveru k Európskej únii. Na jeseň 2009 dôverovalo Európskej únii 71% slovenských občanov, čo bol najvyšší počet v rámci celej EÚ.

Slováci majú vysokú dôveru aj k inštitúciám EÚ. Tradične najvyššiu dôveru spomedzi inštitúcií EÚ majú slovenskí občania k Európskemu parlamentu. Napriek tomu, že na Slovensku sa v roku 2009 na voľbách do EP zúčastnilo iba 19,6% oprávnených voličov, novozvolenému Európskemu parlamentu dôveruje až 71% občanov Slovenskej republiky, čo je najviac v celej Európskej únii. Aj pokiaľ ide o dôveru k Európskej komisii, Slovensko sa umiestnilo v rebríčku na prvom mieste, keďže EK dôveruje 64% slovenských občanov. Do tretice sa Slovensko umiestnilo na prvom mieste v tabuľke dôvery k Rade Európskej únie, ktorej dôveruje 63% občanov. Slovensko sa na prvom mieste neumiestnilo iba v rebríčku dôvery k Európskej centrálnej banke, keď nás predbehlo Fínsko.

Občania Slovenskej republiky sa s občanmi ostatných členských krajín zhodujú v tom, že Európsku úniu najlepšie vystihuje jej hospodárska moc a jej politický vplyv.

Zatiaľ čo Slováci hodnotia finančnú situáciu svojej domácnosti a svoju osobnú situáciu v zamestnaní mierne pozitívne, ich pohľad na stav slovenskej, európskej a svetovej ekonomiky, ako aj na stav zamestnanosti na Slovensku je výrazne negatívny a pesimistický.

Optimistickejšie (aj keď menej než je celoeurópsky priemer) sú očakávania Slovákov v nasledujúcich dvanástich mesiacoch. V porovnaní s prieskumom uskutočneným na jar 2009 vzrástol počet slovenských občanov, ktorí v nasledujúcich dvanástich mesiacoch očakávajú zlepšenie ekonomickej situácie na Slovensku aj v EÚ a tiež zlepšenie možností zamestnania na Slovensku.

Najdôležitejším problémom ktorému musí Slovensko čeliť je nezamestnanosť. Myslí si to 64% slovenských občanov, čo je o 13 percentuálnych bodov viac ako je európsky priemer. Druhým najdôležitejším problémom je ekonomická situácia, ktorú za jeden z dvoch najdôležitejších problémov, ktorým musí ich krajina čeliť, označilo 45% Slovákov, čo je o 5 percentuálnych bodov viac ako je priemer EÚ27.

Pokiaľ však ide o problémy, ktorým musia v súčasnosti čeliť osobne, slovenskí respondenti zaradili na prvé tri miesta rastúce ceny/infláciu, ekonomickú situáciu a zdravotníctvo.

Občania Slovenskej republiky sú v porovnaní s priemerom EÚ27 oveľa viac spokojní s fungovaním demokracie v Európskej únii, naopak s fungovaním demokracie vo svojej vlastnej krajine sú výrazne nespokojnejší než je európsky priemer.

Tak ako sa v posledných rokoch zvyšuje spokojnosť Slovákov s fungovaním demokracie v Európskej únii, zvyšuje sa aj počet slovenských občanov, ktorí si myslia, že rozumejú ako funguje Európska únia. Na jeseň 2009 bola prvýkrát od vstupu Slovenska do EÚ presvedčená nadpolovičná väčšina slovenských občanov o tom, že rozumejú ako funguje Európska únia.

Slováci si tiež vo väčšom počte než občania EÚ27 myslia, že záujmy ich krajiny sú v Európskej únii brané do úvahy. Myslí si to 63% slovenských občanov, kým v EÚ27 si to myslí iba 39% občanov.

Na Slovensku však stále prevláda názor, že domáce orgány verejnej správy majú na životné podmienky občanov väčší vplyv ako európske orgány verejnej správy. Najvyšší počet slovenských respondentov, až 38%, sa stotožnil s názorom, že najväčší vplyv na ich životné podmienky majú verejné orgány na regionálnej alebo miestnej úrovni.

Väčšina Slovákov súhlasí s názorom, že voľné konkurenčné prostredie je najlepšou zárukou hospodárskeho rastu. Až 79% slovenských občanov sa stotožňuje s týmto názorom, čo je o 13 percentuálnych bodov nad európskym priemerom. Zároveň väčšina (61%, rovnako ako v EÚ27) slovenských občanov súhlasí s názorom, že štát príliš zasahuje do našich životov.

Pre Slovákov sú najdôležitejšími hodnotami ľudské práva, mier a rešpektovanie ľudského života. Tieto tri oblasti sú najdôležitejšími hodnotami aj pre občanov EÚ27, aj keď poradie a dôraz na jednotlivé hodnoty sú odlišné. Z pohľadu slovenských občanov Európsku úniu najlepšie reprezentujú demokracia, ľudské práva a mier. Pre viac ako polovicu Slovákov (52%) reprezentuje Európsku úniu demokracia.

Necelý rok po zavedení eura sú slovenskí občania oveľa pozitívnejšie naladení pokiaľ ide o spoločnú európsku menu, než je tomu v celoeurópskom priemere. Až 68% Slovákov súhlasí s názorom, že euro celkovo zmiernilo negatívny dosah súčasnej finančnej a hospodárskej krízy.

V časoch finančnej a hospodárskej krízy slovenskí občania, na rozdiel od občanov EÚ27, uprednostňujú ako nástroj na zvýšenie výkonnosti európskej ekonomiky investovanie do infraštruktúry. Takýto názor má 49% Slovákov.

Občania SR, podobne ako občania EÚ27, si myslia, že prioritou Európskej únie s cieľom pomôcť ľuďom prekonať následky finančnej a ekonomickej krízy by mala byť podpora malých a stredne veľkých podnikov / podnikateľov. Tento názor zastáva 36% Slovákov.

V záujme boja proti klimatickým zmenám slovenskí občania v rovnakej miere uprednostňujú zohľadnenie boja proti klimatickým zmenám vo všetkých politikách EÚ (36%) ako aj vývoj odvetví, služieb a technológií priaznivých pre životné prostredie (35%).

V oblasti posilňovania práv občanov by podľa Slovákov malo byť prioritou EÚ posilnenie dialógu medzi občanmi Európskej únie a inštitúciami Európskej únie. Tento názor zastáva 44% slovenských občanov, čo je o 7 percentuálnych bodov viac ako je priemer EÚ27.

Špecifikácia výberovej vzorky

TECHNICAL SPECIFICATIONS

Between the 23rd of October and the 18th of November 2009, TNS Opinion & Social, a consortium created between TNS plc and TNS opinion, carried out wave 72.4 of the EUROBAROMETER, on request of the EUROPEAN COMMISSION, Directorate-General for Communication, "Research and Political Analysis".

The EUROBAROMETER 72.4 is the "STANDARD EUROBAROMETER 72" and covers the population of the respective nationalities of the European Union Member States, resident in each of the Member States and aged 15 years and over. The STANDARD EUROBAROMETER 72 has also been conducted in the three candidate countries (Croatia, Turkey and the Former Yugoslav Republic of Macedonia) and in the Turkish Cypriot Community. In these countries, the survey covers the national population of citizens and the population of citizens of all the European Union Member States that are residents in these countries and have a sufficient command of the national languages to answer the questionnaire. The basic sample design applied in all states is a multi-stage, random (probability) one. In each country, a number of sampling points was drawn with probability proportional to population size (for a total coverage of the country) and to population density.

In order to do so, the sampling points were drawn systematically from each of the "administrative regional units", after stratification by individual unit and type of area. They thus represent the whole territory of the countries surveyed according to the EUROSTAT NUTS II (or equivalent) and according to the distribution of the resident population of the respective nationalities in terms of metropolitan, urban and rural areas. In each of the selected sampling points, a starting address was drawn, at random. Further addresses (every Nth address) were selected by standard "random route" procedures, from the initial address. In each household, the respondent was drawn, at random (following the "closest birthday rule"). All interviews were conducted face-to-face in people's homes and in the appropriate national language. As far as the data capture is concerned, CAPI (*Computer Assisted Personal Interview*) was used in those countries where this technique was available.

ABBREVIATIONS	COUNTRIES	INSTITUTES	N° INTERVIEWS	FIELDWORK DATES		POPULATION 15+
BE	Belgium	TNS Dimarso	1.006	30/10/2009	17/11/2009	8.866.411
BG	Bulgaria	TNS BBSS	1.008	29/10/2009	09/11/2009	6.584.957
CZ	Czech Rep.	TNS Aisa	1.056	30/10/2009	13/11/2009	8.987.535
DK	Denmark	TNS Gallup DK	1.006	24/10/2009	17/11/2009	4.503.365
DE	Germany	TNS Infratest	1.514	30/10/2009	15/11/2009	64.545.601
EE	Estonia	Emor	1.002	23/10/2009	16/11/2009	916.000
IE	Ireland	TNS MRBI	1.011	30/10/2009	15/11/2009	3.375.399
EL	Greece	TNS ICAP	1.000	28/10/2009	15/11/2009	8.693.566
ES	Spain	TNS Demoscopia	1.020	30/10/2009	17/11/2009	39.059.211
FR	France	TNS Sofres	1.005	28/10/2009	16/11/2009	47.620.942
IT	Italy	TNS Infratest	1.036	30/10/2009	14/11/2009	51.252.247
CY	Rep. of Cyprus	Synovate	506	26/10/2009	15/11/2009	651.400
LV	Latvia	TNS Latvia	1.006	30/10/2009	16/11/2009	1.448.719
LT	Lithuania	TNS Gallup Lithuania	1.023	27/10/2009	11/11/2009	2.849.359
LU	Luxembourg	TNS ILReS	502	27/10/2009	15/11/2009	404.907
HU	Hungary	TNS Hungary	1.023	29/10/2009	15/11/2009	8.320.614
MT	Malta	MISCO	500	28/10/2009	14/11/2009	335.476
NL	Netherlands	TNS NIPO	1.004	29/10/2009	18/11/2009	13.017.690
AT	Austria	Österreichisches Gallup-Institut	1.030	27/10/2009	13/11/2009	6.973.277
PL	Poland	TNS OBOP	1.000	30/10/2009	15/11/2009	32.306.436
PT	Portugal	TNS EUROTESTE	1.025	29/10/2009	15/11/2009	8.080.915
RO	Romania	TNS CSOP	1.021	30/10/2009	11/11/2009	18.246.731
SI	Slovenia	RM PLUS	1.015	24/10/2009	15/11/2009	1.748.308
SK	Slovakia	TNS AISA SK	1.040	30/10/2009	15/11/2009	4.549.954
FI	Finland	TNS Gallup Oy	1.018	29/10/2009	18/11/2009	4.412.321
SE	Sweden	TNS GALLUP	1.032	26/10/2009	15/11/2009	7.723.931
UK	United Kingdom	TNS UK	1.322	30/10/2009	17/11/2009	51.081.866
TOTAL EU27			26.731	23/10/2009	18/11/2009	406.557.138
CY(tcc)	Turkish Cypriot Community	Kadem	500	02/11/2009	14/11/2009	143.226
HR	Croatia	Puls	1.000	27/10/2009	12/11/2009	3.749.400
TR	Turkey	TNS PIAR	1.002	27/10/2009	15/11/2009	52.728.513
MK	Former Yugoslav Rep. of Macedonia	TNS Brima	1.005	27/10/2009	02/11/2009	1.678.404
TOTAL			30.238	23/10/2009	18/11/2009	464.856.681

For each country a comparison between the sample and the universe was carried out. The Universe description was derived from Eurostat population data or from national statistics offices. For all countries surveyed, a national weighting procedure, using marginal and intercellular weighting, was carried out based on this Universe description. In all countries, gender, age, region and size of locality were introduced in the iteration procedure. For international weighting (i.e. EU averages), TNS Opinion & Social applies the official population figures as provided by EUROSTAT or national statistic offices. The total population figures for input in this post-weighting procedure are listed above.

Readers are reminded that survey results are estimations, the accuracy of which, everything being equal, rests upon the sample size and upon the observed percentage. With samples of about 1,000 interviews, the real percentages vary within the following confidence limits:

Observed percentages	10% or 90%	20% or 80%	30% or 70%	40% or 60%	50%
Confidence limits	± 1.9 points	± 2.5 points	± 2.7 points	± 3.0 points	± 3.1 points

Dotazník

A	Naše číslo prieskumu									
	(101-105)									
EB72.3 A										
B	Kód krajiny									
	(106-107)									
EB72.3 B										
C	Klientove číslo prieskumu									
	(108-110)									
EB72.3 C										
D	Číslo rozhovoru									
	(111-116)									
EB72.3 D										
E	Verzia dotazníka									
	(117)									
	A	1								
	B	2								
	EB72.1 E									
	POLOŽKU 28 SA SPÝTAJTE IBA V TURECKU									
	POLOŽKU 29 SA SPÝTAJTE IBA V CHORVÁTSKU									
	POLOŽKU 30 SA SPÝTAJTE IBA V TURECKEJ ČASTI CYPRU									
	POLOŽKU 31 SA PÝTAJTE IBA V BÝVALEJ JUHOSLOVANSKEJ REPUBLIKE MACEDÓNSKU									

Q1	Aká je Vaša štátna príslušnosť? Povedzte mi prosím krajinu alebo krajiny, kde ste občanom (občiankou).									
(MOŽNOSŤ VIACERÝCH ODPOVEDÍ)										
										(138-170)
	Belgicko									1,
	Dánsko									2,
	Nemecko									3,
	Grécko									4,
	Španielsko									5,
	Francúzsko									6,
	Írsko									7,
	Taliansko									8,
	Luxembursko									9,
	Holandsko									10,
	Portugalsko									11,
	Spojené Kráľovstvo (Veľká Británia, Severné Írsko)									12,
	Rakúsko									13,
	Švédsko									14,
	Fínsko									15,
	Cyperská republika (Juh)									16,
	Česká republika									17,
	Estónsko									18,
	Maďarsko									19,
	Lotyšsko									20,
	Litva									21,
	Malta									22,
	Poľsko									23,
	Slovensko									24,
	Slovínsko									25,
	Bulharsko									26,
	Rumunsko									27,
	Iné krajiny: VYPÍŠTE:									32,
	Nevie, bez odpovede [NEPONÚKAJTE]									33,
EB72.3 Q1										
AK INÁ ODPOVEĎ ALEBO NEVIE, UKONČITE ROZHOVOR										

ZÁKLADNÉ TRENDOVÉ OTÁZKY							
QA1	Celkovo ste veľmi spokojný(á), skôr spokojný(á), nie veľmi spokojný(á), vôbec nie spokojný(á) so životom, ktorý vediete?						
PREČÍTAJTE							
						(191)	
veľmi spokojný(á)						1	
skôr spokojný(á)						2	
nie veľmi spokojný(á)						3	
vôbec nie spokojný(á)						4	
nevie, bez odpovede (NEPONÚKAJTE)						5	
EB71.3 QA1							
NEPÝTAJTE SA QA2a NA CY(tcc) – CY(tcc) PREJDITE NA QA2b							
QA2a	Ako by ste hodnotili súčasnú situáciu v každej z nasledujúcich oblastí?						
(PREDLOŽTE KARTU SO STUPNICOU - JEDNA ODPOVEĎ V RIADKU)							
	PREČÍTAJTE	Veľmi dobrá	Skôr dobrá	Skôr zlá	Veľmi zlá	Neviem, bez odpovede (NEPONÚKAJTE)	
(192)	1	Stav slovenskej ekonomiky	1	2	3	4	5
(193)	2	Stav európskej ekonomiky	1	2	3	4	5
(194)	3	Stav ekonomiky vo svete	1	2	3	4	5
(195)	4	Vaša osobná situácia v zamestnaní	1	2	3	4	5
(196)	5	Finančná situácia vašej domácnosti	1	2	3	4	5
(197)	6	Stav zamestnanosti na Slovensku	1	2	3	4	5
(198)	7	Stav životného prostredia na Slovensku	1	2	3	4	5
EB71.3 QA2a							

NEPÝTAJTE SA QA3a na CY(tč) – CY(tč) PREJDITE NA QA3b						
QA3a	Povedali by ste ku každej z nasledujúcich oblastí, že situácia na Slovensku je lepšia alebo horšia ako priemer v európskych krajinách?					
(PREDLOŽTE KARTU SO STUPNICOU - JEDNA ODPOVEĎ V RIADKU)						
	(PREČÍTAJTE - MEŇTE PORADIE POLOŽIEK)	Oveľa lepšia	Skôr lepšia	Skôr horšia	Oveľa horšia	Nevie, bez odpovede (NEPONÚKAJTE)
(206)	1 Stav slovenskej ekonomiky	1	2	3	4	5
(207)	2 Stav zamestnanosti na Slovensku	1	2	3	4	5
(208)	3 Náklady na živobytie na Slovensku	1	2	3	4	5
(209)	4 Ceny energií na Slovensku	1	2	3	4	5
(210)	5 Kvalita života na Slovensku	1	2	3	4	5
(211)	6 Stav životného prostredia na Slovensku	1	2	3	4	5
EB70.1 QA7a TREND MODIFIED						
NEPÝTAJTE SA QA4a na CY(tč) – CY(tč) PREJDITE NA QA4b						
QA4a	Aké sú Vaše očakávania pre nasledujúcich 12 mesiacov: bude nasledujúcich 12 mesiacov lepších, horších alebo rovnakých, čo sa týka...?					
(JEDNA ODPOVEĎ V RIADKU)						
	PREČÍTAJTE	LEPŠÍCH	HORŠÍCH	ROVNAKÝCH	NEVIEM (NEPONÚKAJTE)	
(218)	1 vášho života celkovo	1	2	3	4	
(219)	2 ekonomickej situácie na Slovensku	1	2	3	4	
(220)	3 finančnej situácie Vašej domácnosti	1	2	3	4	
(221)	4 možnosti zamestnania na Slovensku	1	2	3	4	
(222)	5 Vašej osobnej situácie v zamestnaní	1	2	3	4	
(223)	6 ekonomickej situácie v Európskej únii	1	2	3	4	
(224)	7 ekonomickej situácie vo svete	1	2	3	4	
(225)	8 stavu životného prostredia na Slovensku	1	2	3	4	
EB71.3 QA3a (ITEM 1-7) + EB70.1 QA6a (ITEM 8) TREND MODIFIED						

NEPÝTAJTE SA QA5a A QA6a NA CY(tcc) – CY(tcc) PREJDITE NA QA5b	
QA5a	Čo si myslíte, ktoré sú dva najdôležitejšie problémy, ktorým musí Slovensko v súčasnosti čeliť?
(PREDLOŽTE KARTU - PREČÍTAJTE - MAX. 2 MOŽNÉ ODPOVEDE)	
(234-250)	
kriminalita	1,
ekonomická situácia	2,
rastúce ceny, inflácia	3,
daňový systém	4,
nezamestnanosť	5,
terorizmus	6,
obrana, zahraničná politika	7,
bývanie	8,
prísťahovalectvo	9,
systém zdravotnej starostlivosti	10,
vzdelávací systém	11,
dôchodky	12,
životné prostredie	13,
energie	14,
iné (NEPONÚKAJTE)	15,
Žiadne (NEPONÚKAJTE)	16,
nevie, bez odpovede (NEPONÚKAJTE)	17,
EB71.3 QA4a TREND MODIFIED	
QA6a	A ktoré sú podľa vás dva najdôležitejšie problémy, ktorým v súčasnosti čelíte vy osobne?
(PREDLOŽTE KARTU - PREČÍTAJTE - MAX. 2 MOŽNÉ ODPOVEDE)	
(251-267)	
kriminalita	1,
ekonomická situácia	2,
rastúce ceny, inflácia	3,
daňový systém	4,
nezamestnanosť	5,
terorizmus	6,
obrana, zahraničná politika	7,
bývanie	8,
prísťahovalectvo	9,
systém zdravotnej starostlivosti	10,
vzdelávací systém	11,
dôchodky	12,
životné prostredie	13,
energie	14,
iné (NEPONÚKAJTE)	15,
Žiadne (NEPONÚKAJTE)	16,
Nevie, bez odpovede [NEPONÚKAJTE]	17,
EB71.3 QA5a TREND MODIFIED	

PÝTAJTE SA QA7a A QA8a IBA V EÚ 27 – FYROM, TR A HR PREJDITE NA QA7b – CY(tcc) PREJDITE NA QA7c						
QA7a	Vo všeobecnosti si myslíte, že členstvo Slovenska v Európskej únii je...?					
PREČÍTAJTE						
						(302)
dobrá vec						1
zlá vec						2
ani dobrá ani zlá vec						3
nevie, bez odpovede (NEPONÚKAJTE)						4
EB71.3 QA6a						
QA8a	Ak zvažíte všetky okolnosti, povedali by ste, že Slovensko má alebo nemá prospech a výhody zo vstupu do Európskej únie?					
						(303)
áno, má výhody						1
nie, nemá výhody						2
nevie, bez odpovede (NEPONÚKAJTE)						3
EB71.3 QA7a						
NEPÝTAJTE SA QA9a NA CY(tcc) – CY(tcc) PREJDITE NA QA9b						
QA9a	V súčasnej dobe by ste povedali, že vo všeobecnosti idú veci správnym smerom alebo nesprávnym smerom...?					
(JEDNA ODPOVEĎ V RIADKU)						
	PREČÍTAJTE	Veci idú správnym smerom	Veci idú nesprávnym smerom	Ani jedným ani druhým smerom	Nevie, bez odpovede (NEPONÚKAJTE)	
(308)	1	Na Slovensku	1	2	3	4
(309)	2	V Európskej únii	1	2	3	4
(310)	3	V USA	1	2	3	4
EB71.3 QA8a (ITEMS 1-2) + EB71.1 QA8a (ITEM 3)						

PÝTAJTE SA VŠETKÝCH				
QA10	Rád(a) by som sa Vás spýtal(a) do akej miery dôverujete niektorým inštitúciám. Povedzte mi prosím pre každú z nasledujúcich inštitúcií, či jej skôr dôverujete alebo skôr nedôverujete.			
(JEDNA ODPOVEĎ V RIADKU)				
	PREČÍTAJTE	SKÔR DÔVERUJ EM	SKÔR NEDÔVE RUJEM	NEVIEM (NEPONÚ KAJTE)
(314)	1 Tlač	1	2	3
(315)	2 Rozhlas	1	2	3
(316)	3 Televízia	1	2	3
(317)	4 Internet	1	2	3
(318)	5 Armáda	1	2	3
(319)	6 Súdny, slovenský právny systém	1	2	3
(320)	7 Politické strany	1	2	3
(321)	8 Vláda Slovenskej republiky	1	2	3
(322)	9 Národná rada Slovenskej republiky	1	2	3
(323)	10 Európska únia	1	2	3
(324)	11 Organizácia spojených národov	1	2	3
(325)	12 Krajské alebo miestne verejné orgány	1	2	3
(326)	13 NATO	1	2	3
EB71.3 QA9 (items 6-11) + EB69.2 QA12 (items 1-5) + EB70.1 QA12 (item 12-13)				
QA11	Vo všeobecnosti, aký máte dojem a pocit z Európskej únie - veľmi pozitívny, skôr pozitívny, neutrálny, skôr negatívny alebo veľmi negatívny?			
(LEN JEDNA ODPOVEĎ)				
			(327)	
	Veľmi pozitívny		1	
	Skôr pozitívny		2	
	Neutrálny		3	
	Skôr negatívny		4	
	Veľmi negatívny		5	
	nevie, bez odpovede (NEPONÚKAJTE)		6	
EB71.3 QA10				

QA12	Čo pre Vás osobne Európska únia znamená?				
(PREDLOŽTE KARTU - PREČÍTAJTE - MOŽNOSŤ VIACERÝCH ODPOVEDÍ - MEŇTE PORADIE POLOŽIEK STRIEDAVO ZHORA DOLU A ZDOLA HORE)					
(328-343)					
	mier		1,		
	ekonomická prosperita		2,		
	demokracia		3,		
	sociálna ochrana		4,		
	sloboda cestovať, študovať a pracovať kdekoľvek v EÚ		5,		
	kultúrna rôznorodosť		6,		
	"silnejšie slovo" vo svete		7,		
	Euro		8,		
	nezamestnanosť		9,		
	byrokracia		10,		
	plytvanie peniazmi		11,		
	strata našej kultúrnej identity		12,		
	zvýšená kriminalita		13,		
	nedostatočná kontrola vonkajších hraníc		14,		
	iné (NEPONÚKAJTE)		15,		
	nevie, bez odpovede (NEPONÚKAJTE)		16,		
EB71.3 QA11					
QA13	Počuli ste už niekedy o...?				
	PREČÍTAJTE	ÁNO	NIE	NEVIEM (NEPONÚKAJTE)	
(344)	1	Európskom parlamente	1	2	3
(345)	2	Európskej komisii	1	2	3
(346)	3	Rade Európskej únie	1	2	3
(347)	4	Európskej centrálnej banke	1	2	3
EB71.3 QA13 (item 1, 2, 4) + EB70.1 QA16 (item 3)					
QA14	Povedzte mi, prosím, ku každej z nasledujúcich európskych inštitúcií, či jej skôr dôverujete alebo skôr nedôverujete?				
(JEDNA ODPOVEĎ V RIADKU)					
	PREČÍTAJTE	SKÔR DÔVERUJ E	SKÔR NEDÔVERUJE	NEVIEM (NEPONÚKAJTE)	
(348)	1	Európsky parlament	1	2	3
(349)	2	Európska komisia	1	2	3
(350)	3	Rada Európskej únie	1	2	3
(351)	4	Európska centrálna banka	1	2	3
EB71.3 QA14 (item 1, 2, 4) + EB70.1 QA18 (item 3)					

QA15	Aký máte názor na každý z nasledujúcich výrokov? Povedzte mi, prosím, pre každý výrok, či ste "pre to" alebo "proti tomu".				
(JEDNA ODPOVEĎ V RIADKU)					
	(PREČÍTAJTE - MEŇTE PORADIE POLOŽIEK)	PRE	PROTI	NEVIE (NEPONÚKAJTE)	
(352)	1	Európska menová únia s jednotnou menou - Euro	1	2	3
(353)	2	Ďalšie rozšírenie EÚ o nové krajiny v budúcich rokoch	1	2	3
(354)	3	Rýchlosť budovania Európy je v jednej skupine krajín vyššia ako v ostatných krajinách	1	2	3
EB71.3 QA15					
QA16	Európska integrácia sa v posledných rokoch sústredila na rôzne záležitosti. Podľa Vášho názoru, na ktoré oblasti by mali európske inštitúcie klást' dôraz v nasledujúcich rokoch, aby sa Európska únia v budúcnosti posilnila?				
(PREDLOŽTE KARTU – PREČÍTAJTE – MAX. 3 ODPOVEDE)					
					(355-372)
Vnútorný trh					1,
Kultúrna politika					2,
Zahraničná politika					3,
Obranná politika					4,
Otázky prisťahovalectva					5,
Vzdelávacia politika					6,
Otázky životného prostredia					7,
Energetické otázky					8,
Solidarita s chudobnejšími regiónmi					9,
Vedecký výskum					10,
Sociálne a zdravotné otázky					11,
Boj proti zločinu					12,
Boj proti klimatickým zmenám					13,
Ekonomické otázky					14,
Dopravná a energetická infraštruktúra					15,
Iné (NEPONÚKAJTE)					16,
Žiadne (NEPONÚKAJTE)					17,
Nevie, bez odpovede [NEPONÚKAJTE]					18,
EB71.3 QA18 TREND MODIFIED					

QA17	Mohli by ste mi, prosím, povedať, či sú nasledujúce výroky o Európskej únii podľa Vás pravdivé alebo nepravdivé?				
(JEDNA ODPOVEĎ V RIADKU)					
	(PREČÍTAJTE - MEŇTE PORADIE POLOŽIEK)	Pravdivý	Nepravdivý	NEVIEM (NEPONÚKAJTE)	
(373)	1	EÚ v súčasnosti pozostáva z dvadsiatich piatich členských štátov	1	2	3
(374)	2	V druhom referende o Lisabonskej zmluve, ktoré sa konalo 2. októbra 2009, Íri hlasovali za.	1	2	3
(375)	3	Eurozóna v súčasnosti pozostáva z dvanástich členských štátov	1	2	3
(376)	4	(LEN VERZIA DOTAZNÍKA A) Švajčiarsko je členom Európskej únie	1	2	3
(377)	5	(LEN VERZIA DOTAZNÍKA B) Island je členom EÚ	1	2	3
EB70.1 QA24 TREND MODIFIED					
NEPÝTAJTE SA QA18a AŽ QA19a NA CY(tcc) – CY(tcc) PREJDITE NA QA19b					
QA18a	Celkovo ste úplne spokojný(á), skôr spokojný(á), nie veľmi spokojný(á) alebo vôbec nie spokojný(á) s tým, ako funguje demokracia na Slovensku?				
QA18b	A ako funguje demokracia v Európskej únii?				
(PREDLOŽTE KARTU SO STUPNICOU - IBA JEDNA ODPOVEĎ V STĺPCI)					
		(378)	(379)		
PREČÍTAJTE		QA18a	QA18b		
		Na Slovensku	V Európskej únii		
úplne spokojný(á)		1	1		
skôr spokojný (á)		2	2		
nie veľmi spokojný(á)		3	3		
vôbec nie spokojný(á)		4	4		
nevie, bez odpovede (NEPONÚKAJTE)		5	5		
EB68.1 QA11a & b					

POLOŽKU 2 SA PÝTAJTE IBA V EÚ 27							
QA19a	Povedzte mi, prosím, pre každý z nasledujúcich výrokov, či s ním skôr súhlasíte alebo skôr nesúhlasíte?						
		PREČÍTAJTE	SKÔR SÚHLASÍ	SKÔR NESÚHLA SÍ	NEVIE (NEPONÚ KAJTE)		
(380)	1	Rozumiem ako funguje Európska únia	1	2	3		
(381)	2	Záujmy Slovenska sú v EÚ brané do úvahy	1	2	3		
EB71.3 QA12a TREND MODIFIED							
PÝTAJTE SA VŠETKÝCH							
QA20	Môžete mi povedať, či súhlasíte alebo nesúhlasíte s nasledujúcimi výroky ohľadne budovania Európy?						
(PREDLOŽTE KARTU SO STUPNICOU - JEDNA ODPOVEĎ V RIADKU)							
		PREČÍTAJTE	Rozhodne súhlasím	Skôr súhlasím	Skôr nesúhlasí m	Rozhodne nesúhlasí m	Nevie, bez odpovede [NEPONÚ KAJTE]
(383)	1	EÚ sa rozrástla príliš rýchlo	1	2	3	4	5
(384)	2	To, čo zblízuje obyvateľov rôznych krajín, je dôležitejšie ako to, čo ich rozdeľuje	1	2	3	4	5
(385)	3	Momentálne má EÚ málo nápadov a projektov	1	2	3	4	5
(386)	4	EÚ je nenahraditeľná pri riešení globálnych otázok (klimatické zmeny, terorizmus atď.)	1	2	3	4	5
EB70.1 QD16							

TRENDOVÉ OTÁZKY K PREDSEDNÍCTVU	
PÝTAJTE SA QA21 AŽ QA25 IBA V EÚ 27 – OSTATNÍ PREJDITE NA QB1a	
QA21	V Európskej únii sa každá členská krajina strieda na poste predsedu Rady Európskej únie na šesť mesiacov. Teraz Rade EÚ predsedá Švédsko. Čítali ste v poslednom čase v novinách alebo počuli v rozhlase alebo televízii alebo videli na internete niečo o švédskom predsedníctve ?
	(387)
	Áno 1
	Nie 2
	Nevie, bez odpovede (NEPONÚKAJTE) 3
EB71.3 QA19 TREND MODIFIED	
PÝTAJTE SA VŠETKÝCH V EÚ 27	
QA23	Od prvého januára 2010 bude na rade Španielsko. Čítali ste v poslednom čase v novinách alebo počuli v rozhlase alebo televízii alebo videli na internete niečo o španielskom predsedníctve?
	(389)
	Áno 1
	Nie 2
	Nevie, bez odpovede (NEPONÚKAJTE) 3
EB71.3 QA21 TREND MODIFIED	
PÝTAJTE SA VŠETKÝCH V EÚ27	
QA25	Povedali by ste, že ste veľmi optimistický(á), skôr optimistický(á), skôr pesimistický(á) alebo veľmi pesimistický(á) ohľadne budúcnosti Európskej únie...?
(LEN JEDNA ODPOVEĎ)	
	(391)
	Veľmi optimistický(á) 1
	Skôr optimistický(á) 2
	Skôr pesimistický(á) 3
	Veľmi pesimistický(á) 4
	Nevie, bez odpovede [NEPONÚKAJTE] 5
EB71.3 QF1	

2) EÚ, SVET, GLOBALIZÁCIA		
PÝTAJTE SA VŠETKÝCH		
QB1a	Ktorý z nasledujúcich aspektov je podľa vás najdôležitejší pri určení celkovej sily a vplyvu krajiny alebo skupiny krajín vo svete? Po prvé?	
QB1b	A po druhé?	
(PREDLOŽTE KARTU – JEDNA ODPOVEĎ V KAŽDOM STĺPCI)		
	(412)	(413)
(PREČÍTAJTE – MEŇTE PORADIE ZDOLA NAHOR/ZHORA NADOL)	QB1a	QB1b
	PO PRVÉ	PO DRUHÉ
Jej hospodárska moc	1	1
Jej politický vplyv	2	2
Jej vojenská sila	3	3
Jej kultúrny vplyv	4	4
Iné (NEPONÚKAJTE)	5	5
Žiadne (NEPONÚKAJTE)	6	6
Nevie, bez odpovede [NEPONÚKAJTE]	7	7
EB71.3 QB1a, b		
QB2a	A čo z uvedeného podľa vášho názoru najlepšie vystihuje Európsku úniu? Po prvé?	
QB2b	A po druhé?	
(PREDLOŽTE KARTU – JEDNA ODPOVEĎ V KAŽDOM STĺPCI)		
	(414)	(415)
(PREČÍTAJTE – MEŇTE PORADIE ZDOLA NAHOR/ZHORA NADOL) (M)	QB2a	QB2b
	PO PRVÉ	PO DRUHÉ
Jej hospodárska moc	1	1
Jej politický vplyv	2	2
Jej vojenská sila	3	3
Jej kultúrny vplyv	4	4
Iné (NEPONÚKAJTE)	5	5
Žiadne (NEPONÚKAJTE)	6	6
Nevie, bez odpovede [NEPONÚKAJTE]	7	7
EB71.3 QB2a, b		

QB3	Pre každý z nasledujúcich výrokov mi, prosím, povedzte, či s ním rozhodne súhlasíte, skôr súhlasíte, skôr nesúhlasíte alebo rozhodne nesúhlasíte.						
(PREDLOŽTE KARTU SO STUPNICOU - JEDNA ODPOVEĎ V RIADKU)							
		(PREČÍTAJTE - MEŇTE PORADIE POLOŽIEK)	Rozhodne súhlasím	Skôr súhlasím	Skôr nesúhlasím	Rozhodne nesúhlasím	NEVIEM (NEPONÚKAJTE)
(416)	1	Globalizácia je príležitosť pre hospodársky rast	1	2	3	4	5
(417)	2	Globalizácia zvyšuje sociálne rozdiely	1	2	3	4	5
(418)	3	Globalizácia si vyžaduje spoločné pravidlá na svetovej úrovni ("celosvetovú správu")	1	2	3	4	5
(419)	4	Európska únia a USA majú rovnaké záujmy, čo sa týka globalizácie	1	2	3	4	5
(420)	5	Globalizácia nás ochraňuje pred nárastom cien	1	2	3	4	5
(421)	6	Globalizácia napomáha svetovému mieru	1	2	3	4	5
(422)	7	Globalizácia predstavuje hrozbu pre slovenskú kultúru	1	2	3	4	5
(424)	9	Globalizácia je výnosná len pre veľké podniky, nie pre občanov	1	2	3	4	5
(425)	10	Globalizácia znamená viac zahraničných investícií na Slovensku	1	2	3	4	5
(427)	12	Globalizácia pomáha rozvíjať chudobnejšie krajiny	1	2	3	4	5
(428)	13	Globalizácia umožňuje ľuďom, aby boli viac otvorení kultúram zvonka	1	2	3	4	5
(429)	14	EÚ má dostatok energie a nástrojov, aby si obhájila svoje hospodárske záujmy v globálnom hospodárstve	1	2	3	4	5
(430)	15	(IBA VERZIA DOTAZNÍKA A) EÚ pomáha chrániť európskych občanov pred negatívnymi vplyvmi globalizácie	1	2	3	4	5
(431)	16	(IBA VERZIA DOTAZNÍKA B) EÚ umožňuje európskym občanom čerpať viac výhod z pozitívnych vplyvov globalizácie	1	2	3	4	5
EB71.3 QB3 (item 1-3) EB69.2 QA47a&b (item 4-13)							

NEPÝTAJTE SA QB4a NA CY(tč) - CY(tč) PREJDITE NA QB4b						
QB4a	Ktoré z nasledujúcich dvoch tvrdení je najbližšie Vášmu názoru na globalizáciu?					
(PREČÍTAJTE - LEN JEDNA ODPOVEĎ)						
					(432)	
	Globalizácia predstavuje dobrú príležitosť pre slovenské spoločnosti vďaka otvoreniu trhov	1				
	Globalizácia predstavuje hrozbu pre zamestnanosť a spoločnosti na Slovensku	2				
	Nevie, bez odpovede (NEPONÚKAJTE)	3				
EB71.3 QB4a						
PÝTAJTE SA VŠETKYCH						
QB5	Povedali by ste, že európska ekonomika funguje lepšie, horšie alebo rovnako ako ekonomika...?					
PREDLOŽTE KARTU						
	PREČÍTAJTE	FUNGUJE LEPŠIE	FUNGUJE HORŠIE	FUNGUJE ROVNAK O	NEVIEM (NEPONÚ KAJTE)	
(434)	1	Spojených štátov amerických	1	2	3	4
(435)	2	Japonska	1	2	3	4
(436)	3	Číny	1	2	3	4
(437)	4	Indie	1	2	3	4
(438)	5	Ruska	1	2	3	4
(439)	6	Brazílie	1	2	3	4
EB71.3 QB7						
QB6	Na ktoré dve z nasledujúcich oblastí by sa mala naša spoločnosť zamerať s cieľom čeliť veľkým globálnym problémom?					
(PREDLOŽTE KARTU - PREČÍTAJTE - MEŇTE PORADIE POLOŽIEK - MAX. 2 ODPOVEDE)						
					(440-448)	
	Ochrana životného prostredia				1,	
	Sociálna rovnosť a solidarita				2,	
	Voľný obchod / trhové hospodárstvo				3,	
	Kultúrna rozmanitosť a otvorenosť voči druhým				4,	
	Pokrok a inovácia				5,	
	Tradície				6,	
	Iné (NEPONÚKAJTE)				7,	
	Žiadne (NEPONÚKAJTE)				8,	
	Nevie, bez odpovede [NEPONÚKAJTE]				9,	
EB71.3 QC3						

3) FINANČNÁ A HOSPODÁRSKA KRÍZA	
QC1	Niektorí analytici tvrdia, že dopad hospodárskej krízy na pracovný trh už dosiahol svoj vrchol a situácia sa bude postupne zlepšovať, iní naopak tvrdia, že to najhoršie ešte len príde. Ktoré z uvedených tvrdení najlepšie vystihuje váš názor?
(LEN JEDNA ODPOVEĎ)	
(469)	
Dopad krízy na zamestnanosť už dosiahol svoj vrchol	1
To najhoršie ešte len príde	2
Nevie, bez odpovede [NEPONÚKAJTE]	3
EB71.2 QB3	
QC2	Ktorý z nasledujúcich výrokov najlepšie odráža situáciu vo Vašej domácnosti?
(UKÁŽTE KARTU - PREČÍTAJTE - LEN JEDNA ODPOVEĎ)	
(470)	
Vaša momentálna situácia Vám neumožňuje robiť žiadne plány do budúcnosti. Žijete zo dňa na deň.	1
Viete, čo budete robiť počas nasledujúcich 6 mesiacov	2
Máte dlhodobé predstavy o tom, ako bude vyzerat' Vaša domácnosť počas najbližších 1 až 2 rokov	3
Iné (NEPONÚKAJTE)	4
Nevie, bez odpovede (NEPONÚKAJTE)	5
EB71.3 QJ6	
QC3	Ktorý z týchto aktérov je podľa vášho názoru schopný prijať najefektívnejšie opatrenia proti následkom finančnej a hospodárskej krízy?
(PREDLOŽTE KARTU - PREČÍTAJTE - MEŇTE PORADIE POLOŽIEK - LEN JEDNA ODPOVEĎ)	
(471)	
Slovenská vláda	1
Európska únia	2
USA	3
G20 (20 najbohatších krajín sveta)	4
Medzinárodný menový fond (MMF)	5
Iné (NEPONÚKAJTE)	6
Žiadne (NEPONÚKAJTE)	7
Nevie, bez odpovede [NEPONÚKAJTE]	8
EB71.3 QB8	

PÝTAJTE SA QC4a IBA V KRAJINÁCH EÚ 27, KTORÉ SÚ V EUROZÓNE – OSTATNÍ PREJDITE NA QC4b	
QC4a	Povedzte mi, či rozhodne súhlasíte, skôr súhlasíte, skôr nesúhlasíte alebo rozhodne nesúhlasíte s nasledujúcim výrokom: Slovensko by bolo lepšie chránené pred súčasnou finančnou a hospodárskou krízou, ak by si nechalo slovenskú korunu.
(LEN JEDNA ODPOVEĎ)	
(472)	
Rozhodne súhlasím	
Skôr súhlasím	
Skôr nesúhlasím	
Rozhodne nesúhlasím	
Nevie, bez odpovede [NEPONÚKAJTE]	
EB71.1 QD6a	
PÝTAJTE SA QC5 AŽ QC8 IBA V EÚ 27 – OSTATNÍ PREJDITE NA QC9	
QC5	Mohli by ste mi, prosím, povedať či rozhodne súhlasíte, skôr súhlasíte, skôr nesúhlasíte alebo rozhodne nesúhlasíte s nasledujúcim výrokom: Euro celkovo zmiernilo negatívny dosah súčasnej finančnej a hospodárskej krízy.
(LEN JEDNA ODPOVEĎ)	
(474)	
Rozhodne súhlasím	
Skôr súhlasím	
Skôr nesúhlasím	
Rozhodne nesúhlasím	
Nevie, bez odpovede [NEPONÚKAJTE]	
EB71.1 QD8	

QC6	V súčasnej dobe sa v európskych inštitúciách diskutuje o určitých opatreniach určených na boj proti súčasnej finančnej a hospodárskej kríze. Môžete mi povedať ku každému z nasledujúcich opatrení, či si myslíte, že by bolo účinné alebo neúčinné v boji proti kríze?						
(PREDLOŽTE KARTU SO STUPNICOU - JEDNA ODPOVEĎ V RIADKU)							
	PREČÍTAJTE	Veľmi účinné	Skôr účinné	Skôr neúčinné	Úplne neúčinné	Nevie, bez odpovede [NEPONÚKAJTE]	
(475)	1	Dôležitejšia úloha Európskej únie na medzinárodnej úrovni pri regulovaní finančných služieb	1	2	3	4	5
(476)	2	Dohľad a kontrola Európskej únie nad aktivitami najdôležitejších medzinárodných finančných skupín	1	2	3	4	5
(477)	3	Pevnejšia koordinácia hospodárskych a finančných politík medzi všetkými členskými štátmi Európskej únie	1	2	3	4	5
(478)	4	Dozor Európskej únie vždy, keď verejné finančné prostriedky majú byť použité na záchranu finančnej inštitúcie	1	2	3	4	5
EB71.1 QD9							

QC7	Ktoré z nasledujúcich výrokov na zvýšenie výkonnosti európskej ekonomiky by ste uprednostnili ?
PREČÍTAJTE - 3 MOŽNÉ ODPOVEDE	
(479-489)	
(IBA VERZIA DOTAZNÍKA A) Predĺženie pracovného času	1,
(IBA VERZIA DOTAZNÍKA B) Predĺženie oficiálnej pracovnej doby	2,
Zlepšenie vzdelania a profesionálny výcvik	3,
Investovanie do výskumu a vývoja	4,
(IBA VERZIA DOTAZNÍKA A) Uľahčenie dostupnosti úverov pre spoločnosti	5,
Uľahčenie procedúry založenia nových spoločností	6,
Efektívnejšie využívanie energie	7,
Investovanie do infraštruktúry (diaľnice, železnice, atď.)	8,
(IBA VERZIA DOTAZNÍKA A) Investovanie do rozvoja výrobkov alebo služieb šetrných voči životnému prostrediu	9,
iné (NEPONÚKAJTE)	10,
nevie, bez odpovede (NEPONÚKAJTE)	11,
EB66.1 QA46 TREND MODIFIED	
QC8	Ktorým dvom z nasledujúcich oblastí by mala dať Európska únia prioritu, aby pomohla ľuďom prekonať následky finančnej a ekonomickej krízy?
(PREDLOŽTE KARTU - PREČÍTAJTE - MEŇTE PORADIE POLOŽIEK - MAX. 2 ODPOVEDE)	
(490-501)	
Investície do vzdelávania, odbornej prípravy, výskumu	1,
Investície do infraštruktúr	2,
Investície do energetiky, životného prostredia	3,
Podpora veľkých spoločností/priemyslu	4,
Podpora malých a stredne veľkých podnikov / podnikateľov	5,
Záruka poskytnutia zdravotnej starostlivosti	6,
Podpora dôchodcov	7,
Podpora nezamestnaných	8,
Podpora pre najchudobnejších	9,
Iné (NEPONÚKAJTE)	10,
Žiadne (NEPONÚKAJTE)	11,
Nevie, bez odpovede [NEPONÚKAJTE]	12,
EB71.3 QB10	

PÝTAJTE SA QC9 V EÚ 27+FM, HR, TR – CY(tcc) PREJDITE NA QD							
QC9	Ku každému z nasledujúcich tvrdení mi, prosím, povedzte, či s ním rozhodne súhlasíte, skôr súhlasíte, skôr nesúhlasíte alebo rozhodne nesúhlasíte.						
(PREDLOŽTE KARTU SO STUPNICOU - JEDNA ODPOVEĎ V RIADKU)							
			Rozhodne súhlasím	Skôr súhlasím	Skôr nesúhlasím	Rozhodne nesúhlasím	Nevie, bez odpovede [NEPONÚKAJTE]
(502)	1	(IBA VERZIA DOTAZNÍKA A) Finančná a hospodárska kríza uľahčuje prijímanie reforiem	1	2	3	4	5
(503)	2	(IBA VERZIA DOTAZNÍKA B) Finančná a hospodárska kríza sťažuje prijímanie reforiem	1	2	3	4	5
(504)	3	Reformy, ktoré sú prospešné pre budúce generácie, by sa mali zavádzať aj vtedy, ak to znamená istú obeť pre súčasnú generáciu	1	2	3	4	5
(505)	4	(IBA VERZIA DOTAZNÍKA A) Slovensko potrebuje viac reforiem, aby dokázalo čeliť budúcnosti	1	2	3	4	5
(506)	5	(IBA VERZIA DOTAZNÍKA B) Reformy, ktoré sa doposiaľ uskutočnili na Slovensku postačujú na to, aby sme čelili budúcnosti	1	2	3	4	5
NEW							

PÝTAJTE SA QC10 V EÚ 27 – OSTATNÍ PREJDITE NA QD							
QC10	Ktoré opatrenie z nasledujúceho zoznamu by malo mať prioritu, čo sa týka reformy finančného systému v Európskej únii?						
(UKÁŽTE KARTU - PREČÍTAJTE - LEN JEDNA ODPOVEĎ)							
							(507)
		Transparentnosť prínosov, nákladov a rizík na finančných trhoch					1
		Osobná zodpovednosť finančných manažérov vrátane bonusov (odmien)					2
		Vládne záruky za vklady fyzických osôb					3
		Silnejší európsky systém dohľadu nad finančnými trmi a finančnými inštitúciami					4
		iné (NEPONÚKAJTE)					5
		Žiadne (NEPONÚKAJTE)					6
		Nevie, bez odpovede [NEPONÚKAJTE]					7
NEW							
4) HODNOTY							
PÝTAJTE SA VŠETKÝCH							
QD1	Mohli by ste mi prosím povedať, pri každom z nasledujúcich pojmov, či vo Vás vyvoláva niečo veľmi pozitívne, skôr pozitívne, skôr negatívne alebo veľmi negatívne?						
(PREDLOŽTE KARTU SO STUPNICOU - JEDNA ODPOVEĎ V RIADKU)							
		(PREČÍTAJTE - MEŇTE PORADIE POLOŽIEK)	Veľmi pozitívne	Skôr pozitívne	Skôr negatívne	Veľmi negatívne	NEVIEM (NEPONÚKAJTE)
(528)	1	Podnik	1	2	3	4	5
(529)	2	Sociálny štát	1	2	3	4	5
(530)	3	Konkurencieschopnosť	1	2	3	4	5
(531)	4	Voľný trh	1	2	3	4	5
(532)	5	Protekcionizmus, ochranárstvo	1	2	3	4	5
(533)	6	Globalizácia	1	2	3	4	5
(534)	7	Liberalizácia	1	2	3	4	5
(535)	8	Odbory	1	2	3	4	5
(536)	9	Reformy	1	2	3	4	5
(537)	10	Verejná správa	1	2	3	4	5
(538)	11	Flexibilita	1	2	3	4	5
(539)	12	Konkurencia	1	2	3	4	5
(540)	13	Bezpečnosť	1	2	3	4	5
(541)	14	Solidarita	1	2	3	4	5
EB67.2 QA28 (1-11) TREND MODIFIED							

NEPÝTAJTE SA QD2a NA CY(tcc) – CY(tcc) PREJDITE NA QD2b							
QD2a	Do akej miery súhlasíte alebo nesúhlasíte s každým z nasledujúcich tvrdení?						
(PREDLOŽTE KARTU SO STUPNICOU - JEDNA ODPOVEĎ V RIADKU)							
	PREČÍTAJTE	Rozhodne súhlasím	Skôr súhlasím	Skôr nesúhlasím	Rozhodne nesúhlasím	Nevie, bez odpovede [NEPONÚKAJTE]	
(542)	1	Štát príliš zasahuje do našich životov.	1	2	3	4	5
(543)	2	(VERZIA DOTAZNÍKA A) Hospodársky rast musí byť pre Slovensko prioritou, aj keď to ovplyvňuje životné prostredie.	1	2	3	4	5
(544)	3	(VERZIA DOTAZNÍKA B) Ochrana životného prostredia by mala byť pre Slovensko prioritou, aj keď to ovplyvňuje hospodársky rast	1	2	3	4	5
(545)	4	Voľné konkurenčné prostredie je najlepšia záruka hospodárskeho rastu.	1	2	3	4	5
EB71.3 QC1a							
PÝTAJTE SA VŠETKÝCH							
QD3	Ak by sa v blízkej budúcnosti udiali nasledujúce zmeny nášho spôsobu života, myslíte si, že by to bolo dobré, zlé alebo ani dobré, ani zlé?						
(JEDNA ODPOVEĎ V RIADKU)							
	PREČÍTAJTE	dobrá vec	zlá vec	ani dobrá ani zlá vec	Nevie, bez odpovede [NEPONÚKAJTE]		
(550)	1	Menší dôraz na peniaze a hmotné statky	1	2	3	4	
(551)	2	Väčší dôraz na vývoj technológií	1	2	3	4	
EB71.3 QC2							

QD4	Ak premýšľate o svojej kúpnej sile, čiže o veciach, ktoré si môže Vaša domácnosť dovoliť v každodennom živote, a ak porovnáte svoju súčasnú situáciu s tou spred piatich rokov, povedali by ste, že sa zlepšila, zostala rovnaká alebo sa zhoršila?	
		(552)
Zlepšila sa		1
Zostala rovnaká		2
Zhoršila sa		3
Nevie, bez odpovede (NEPONÚKAJTE)		4
EB71.1 QA12		
QD5	Myslíte si, že život tých, čo sú dnes deťmi bude vo všeobecnosti ľahší, ťažší alebo ani ľahší, ani ťažší ako život Vašej generácie?	
		(553)
Ľahší		1
Ťažší		2
Ani ľahší, ani ťažší		3
Nevie, bez odpovede [NEPONÚKAJTE]		4
EB71.1 QA14		
NEPÝTAJTE SA QD6a NA CY(tcc) – CY(tcc) PREJDITE NA QD6b		
QD6a	Povedzte mi, prosím, či skôr súhlasíte alebo skôr nesúhlasíte s nasledujúcim výrokom: Deti, ktoré žijú na Slovensku, by mali lepší život, ak by emigrovali do inej krajiny.	
		(554)
Skôr súhlasím		1
Skôr nesúhlasím		2
To záleží (NEPONÚKAJTE)		3
Nevie, bez odpovede [NEPONÚKAJTE]		4
EB70.1 QA23 TREND		

QD7	Ktoré tri hodnoty z nasledujúceho zoznamu sú pre Vás osobne najdôležitejšie?												
(PREDLOŽTE KARTU - PREČÍTAJTE - MAX. 3 ODPOVEDE)													
													(556-569)
Právny štát													1,
Rešpektovanie ľudského života													2,
Ľudské práva													3,
Sloboda jednotlivca													4,
Demokracia													5,
Mier													6,
Rovnosť													7,
Solidarita, podpora druhých													8,
Tolerancia													9,
Náboženstvo													10,
Seberealizácia													11,
Úcta voči iným kultúram													12,
Žiadne z uvedených (NEPONÚKAJTE)													13,
Nevie, bez odpovede [NEPONÚKAJTE]													14,
EB69.2 QD2 TREND MODIFIED													
QD8	Ktoré tri z nasledujúcich hodnôt najlepšie reprezentujú Európsku úniu?												
(PREDLOŽTE KARTU - PREČÍTAJTE - MAX. 3 ODPOVEDE)													
													(570-583)
Právny štát													1,
Rešpektovanie ľudského života													2,
Ľudské práva													3,
Sloboda jednotlivca													4,
Demokracia													5,
Mier													6,
Rovnosť													7,
Solidarita, podpora druhých													8,
Tolerancia													9,
Náboženstvo													10,
Seberealizácia													11,
Úcta voči iným kultúram													12,
Žiadne z uvedených (NEPONÚKAJTE)													13,
Nevie, bez odpovede [NEPONÚKAJTE]													14,
EB69.2 QD3													

5) SUBSIDIARITA	
PÝTAJTE SA QE IBA V EÚ 27 – OSTATNÍ PREJDITE NA DEMOGRAFIU	
QE1	Ktorá z nasledujúcich rôznych úrovní verejných orgánov má podľa vášho názoru najväčší vplyv na vaše životné podmienky: európska úroveň, národná úroveň, regionálna alebo miestna úroveň?
(PREČÍTAJTE – LEN JEDNA ODPOVEĎ)	
(604)	
Európska úroveň	
Národná úroveň	
Regionálna alebo miestna úroveň	
Nevie, bez odpovede [NEPONÚKAJTE]	
EB71.3 QG1	
QE2	Berú sa podľa vášho názoru regionálne a miestne verejné orgány dostatočne do úvahy alebo nie pri rozhodnutiach o politikách v Európskej únii?
PREČÍTAJTE	
(605)	
Dostatočne	
Nedostatočne	
Nevie, bez odpovede [NEPONÚKAJTE]	
EB71.3 QG2	
6) ŠPANIELSKÉ PREDSEDNÍCTVO	
PÝTAJTE SA QF IBA V EÚ 27 – OSTATNÍ PREJDITE NA DEMOGRAFIU	
QF1	S ktorými z nasledujúcich výrokov súhlasíte?
(PREČÍTAJTE – MEŇTE PORADIE POLOŽIEK – MOŽNOSŤ VIACERÝCH ODPOVEDÍ)	
(626-635)	
Inovačné výrobky alebo služby sú vo väčšine prípadov vynálezy, technické hračky	
Inovačné výrobky alebo služby sú módnou záležitosťou	
Inovačné výrobky alebo služby často uľahčujú každodenný život	
Podnik, ktorý predáva inovačné výrobky alebo služby vylepšuje dojem (imidž) všetkých svojich výrobkov alebo služieb	
Podnik, ktorý nevyvíja svoje výrobky alebo služby, neprežije	
Kúpa inovačného výrobku alebo služby je riziko pre zákazníka	
Výhody inovačných výrobkov alebo služieb sú často zveličované	
Inovácia je nevyhnutná na zdokonalenie ekonomického rastu	
Žiaden zo spomenutých (NEPONÚKAJTE)	
nevie, bez odpovede (NEPONÚKAJTE)	
EB63.4 QE6	

QF2	Pri každej z nasledujúcich oblastí mi prosím povedzte, či je podľa Vášho názoru Európska únia pred, za alebo na rovnakej úrovni ako Spojené štáty.					
(PREDLOŽTE KARTU - JEDNA ODPOVEĎ V RIADKU)						
	PREČÍTAJTE	Pred	Za	Na rovnakej úrovni	NEVIEM (NEPONÚKAJTE)	
(636)	1	Vedecký výskum	1	2	3	4
(637)	2	Ochrana životného prostredia	1	2	3	4
(638)	3	Inovačné technológie	1	2	3	4
(639)	4	Systém zdravotníctva	1	2	3	4
(640)	5	Vzdelávanie	1	2	3	4
(641)	6	Boj proti sociálnej nerovnosti	1	2	3	4
(642)	7	Boj proti nezamestnanosti	1	2	3	4
(643)	8	Boj proti diskriminácii	1	2	3	4
(644)	9	Podnikanie	1	2	3	4
EB66.1 QA39 TREND MODIFIED						
QF3	Pre každú z nasledujúcich oblastí myslíte si, že by mala slovenská vláda rozhodovať samostatne alebo spoločne s Európskou úniou?					
(JEDNA ODPOVEĎ V RIADKU)						
	(PREČÍTAJTE - MEŇTE PORADIE POLOŽIEK)	Slovenská vláda	Spoločne s EÚ	NEVIE (NEPONÚKAJTE)		
(645)	1	Boj proti zločinu	1	2	3	
(646)	2	Dane	1	2	3	
(647)	3	Boj proti nezamestnanosti	1	2	3	
(648)	4	Boj proti terorizmu	1	2	3	
(649)	5	Obrana a zahraničné záležitosti	1	2	3	
(650)	6	Prist'ahovalectvo	1	2	3	
(651)	7	Vzdelávací systém	1	2	3	
(652)	8	Dôchodky	1	2	3	
(653)	9	Ochrana životného prostredia	1	2	3	
EB70.1 QA25						

QF4	Pri každej z nasledujúcich oblastí by podľa Vás rozhodnutia mali byť prijímané slovenskou vládou alebo spoločne s Európskou úniou?				
(JEDNA ODPOVEĎ V RIADKU)					
	(PREČÍTAJTE - MEŇTE PORADIE POLOŽIEK)	Slovensko u vládou	Spoločne s EÚ	NEVIE (NEPONÚ KAJTE)	
(654)	1 Zdravotníctvo	1	2	3	
(655)	2 Sociálna starostlivosť	1	2	3	
(656)	3 Poľnohospodárstvo a rybárstvo	1	2	3	
(657)	4 Ochrana spotrebiteľa	1	2	3	
(658)	5 Vedecký a technologický výskum	1	2	3	
(659)	6 Podpora regiónov trpiacich ekonomickými problémami	1	2	3	
(660)	7 Energia	1	2	3	
(661)	8 Oblasť konkurencie	1	2	3	
(662)	9 Doprava	1	2	3	
(663)	10 Ekonomika	1	2	3	
(664)	11 Boj s infláciou	1	2	3	
EB70.1 QA26					
7) PRIORITY NOVEJ EURÓPSKEJ KOMISIE					
PÝTAJTE SA QG IBA V EÚ 27 – OSTATNÍ PREJDITE NA DEMOGRAFIU					
QG1	Ktoré z nasledujúcich priorít by podľa vás mali byť najvyššie priority Európskej únie v nadchádzajúcich rokoch?				
(PREDLOŽTE KARTU – PREČÍTAJTE – MAX. 3 ODPOVEDE)					
					(685-692)
Ozdravenie hospodárstva					1,
Boj proti klimatickým zmenám					2,
Trvalo udržateľné naštartovanie rastu					3,
Posilňovanie práv občanov					4,
Pomoc pri vytváraní stability vo svete					5,
iné (NEPONÚKAJTE) VYPÍŠTE:					6,
Žiadne (NEPONÚKAJTE)					7,
Nevie, bez odpovede [NEPONÚKAJTE]					8,
NEW					

QG2	Ktoré z nasledujúcich aspektov by mali mať prioritu v Európskej únii, aby sa zabezpečilo ozdravenie hospodárstva?
(PREČÍTAJTE – MEŇTE PORADIE POLOŽIEK – MAX. 2 ODPOVEDE)	
(693-700)	
Rozvíjať ďalšiu koordináciu hospodárskych politík na európskej úrovni	1,
Zvýšiť kvalitu vzdelávania	2,
Zaviesť silnejší európsky systém dohľadu nad finančnými trhmi a finančnými inštitúciami	3,
Obmedziť nadmerný schodok verejných financií v budúcnosti	4,
Uľahčiť dostupnosť úverov pre spoločnosti	5,
iné (NEPONÚKAJTE)	6,
Žiadne (NEPONÚKAJTE)	7,
Nevie, bez odpovede [NEPONÚKAJTE]	8,
NEW	
QG3	Ktoré z nasledujúcich aspektov by mali mať prioritu v Európskej únii v záujme boja proti klimatickým zmenám?
(PREČÍTAJTE – MEŇTE PORADIE POLOŽIEK – MAX. 2 ODPOVEDE)	
(701-709)	
Zníženie emisií CO2 (oxidu uhličitého) z dopravy a elektriny	1,
Vývoj ekologických vozidiel	2,
Vývoj odvetví, služieb a technológií priaznivých pre životné prostredie	3,
Zohľadniť boj proti klimatickým zmenám vo všetkých politikách Európskej únie, ako napríklad v priemysle, poľnohospodárstve alebo doprave	4,
Bezpečné dodávky energií	5,
Rozvíjať využívanie jadrovej energie	6,
iné (NEPONÚKAJTE)	7,
Žiadne (NEPONÚKAJTE)	8,
Nevie, bez odpovede [NEPONÚKAJTE]	9,
NEW	

QG4	Ktoré z nasledujúcich aspektov by mali mať prioritu v Európskej únii, aby sa trvalo udržateľne naštartoval rast?
(PREČÍTAJTE – MEŇTE PORADIE POLOŽIEK – MAX. 3 ODPOVEDE)	
	(710-724)
Stimulovanie výskumu a inovácií v európskom priemysle	1,
Modernizácia sektoru služieb	2,
Racionalizácia verejných služieb	3,
Podpora poľnohospodárstva	4,
Podpora výroby tovarov a služieb spôsobom priaznivým pre životné prostredie	5,
Motivácia ľudí, aby si zakladali vlastné firmy	6,
Kontrola migračných tokov tak, aby zodpovedali potrebám európskeho hospodárstva	7,
Uľahčenie integrácie legálnych prisťahovalcov	8,
Posilnenie práv spotrebiteľov	9,
Zlepšenie prístupu k vysokorýchlostnému internetu	10,
Investície do nových informačných a komunikačných technológií (ICT)	11,
Odmeňovanie nových nápadov a tvorby	12,
iné (NEPONÚKAJTE)	13,
Žiadne (NEPONÚKAJTE)	14,
Nevie, bez odpovede [NEPONÚKAJTE]	15,
NEW	
QG5	Ktoré z nasledujúcich aspektov by mali mať prioritu v Európskej únii, aby sa posilňovali práva občanov?
(PREČÍTAJTE – MEŇTE PORADIE POLOŽIEK – MAX. 2 ODPOVEDE)	
	(725-732)
Posilnenie ochrany hraníc Európskej únie	1,
Rozvíjanie schopností Európskej únie predchádzať prírodným katastrofám a reagovať na ne	2,
Uľahčenie mobility mládeže v rámci Európskej únie	3,
Reakcia na problémy, ktoré prináša starnutie populácie	4,
Posilnenie dialógu medzi občanmi Európskej únie a inštitúciami Európskej únie	5,
iné (NEPONÚKAJTE)	6,
Žiadne (NEPONÚKAJTE)	7,
Nevie, bez odpovede [NEPONÚKAJTE]	8,
NEW	

QG6	Ktoré z nasledujúcich aspektov by mali byť uprednostnené Európskou úniou, aby sa prispelo k vytváraniu stability vo svete?
(PREČÍTAJTE – MEŇTE PORADIE POLOŽIEK – MAX. 2 ODPOVEDE)	
(733-741)	
	Presadzovanie a ochrana ľudských práv 1,
	Účasť na riešení konfliktov, udržiavanie mieru a budovanie mieru 2,
	Pôsobenie proti šíreniu zbraní hromadného ničenia (jadrových, chemických atď.) 3,
	Rozvíjanie vzťahov Európskej únie s krajinami na východe, napríklad s Ruskom, Ukrajinou atď. 4,
	Rozvíjanie vzťahov Európskej únie so stredomorskými krajinami 5,
	Podpora rozvoja chudobných krajín 6,
	iné (NEPONÚKAJTE) 7,
	Žiadne (NEPONÚKAJTE) 8,
	Nevie, bez odpovede [NEPONÚKAJTE] 9,
NEW	
8) OTÁZKY TÝKAJÚCE SA DG RELEX	
PÝTAJTE SA QH IBA V EÚ 27 – OSTATNÍ PREJDITE NA DEMOGRAFIU	
QH1	Na ktoré z nasledujúcich globálnych hrozieb a problémov by sa podľa vás mala Európska únia zamerať vo vzťahoch s ostatným svetom?
(PREDLOŽTE KARTU – PREČÍTAJTE – MAX. 3 ODPOVEDE)	
(762-777)	
	Chudoba 1,
	Klimatické zmeny 2,
	Odzbrojenie 3,
	Nešírenie zbraní hromadného ničenia (jadrových, chemických atď.) 4,
	Udržiavanie mieru 5,
	Humanitárna pomoc 6,
	Ľudské práva a demokracia 7,
	Terorizmus 8,
	Vzdelanie 9,
	Globálne zdravie (prístup ku zdravotníctvu, boj proti pandémiám, pomoc a iné ochorenia) 10,
	Životné prostredie 11,
	Obchod a hospodársky rozvoj 12,
	Iné (NEPONÚKAJTE) 13,
	Všetky (NEPONÚKAJTE) 14,
	Žiadne (NEPONÚKAJTE) 15,
	Nevie, bez odpovede [NEPONÚKAJTE] 16,
NEW	

QH2a	V ktorých z nasledujúcich globálnych hrozieb a problémov by podľa vás mala zohrávať významnejšiu úlohu Organizácia spojených národov (OSN)?
(PREDLOŽTE KARTU – PREČÍTAJTE – MAX. 3 ODPOVEDE)	
(778-793)	
Chudoba	1,
Klimatické zmeny	2,
Odzbrojenie	3,
Nešírenie zbraní hromadného ničenia (jadrových, chemických atď.)	4,
Udržiavanie mieru	5,
Humanitárna pomoc	6,
Ľudské práva a demokracia	7,
Terorizmus	8,
Vzdelanie	9,
Globálne zdravie (prístup ku zdravotníctvu, boj proti pandémiám, pomoc a iné ochorenia)	10,
Životné prostredie	11,
Obchod a hospodársky rozvoj	12,
iné (NEPONÚKAJTE)	13,
Všetky (NEPONÚKAJTE)	14,
Žiadne (NEPONÚKAJTE)	15,
Nevie, bez odpovede [NEPONÚKAJTE]	16,
NEW	
QH2b	A pre ktoré z nasledujúcich globálnych hrozieb a problémov by bola najviac prínosná zvýšená spolupráca medzi Európskou úniou a Organizáciou spojených národov (OSN)?
(PREDLOŽTE KARTU – PREČÍTAJTE – MAX. 3 ODPOVEDE)	
(794-809)	
Chudoba	1,
Klimatické zmeny	2,
Odzbrojenie	3,
Nešírenie zbraní hromadného ničenia (jadrových, chemických atď.)	4,
Udržiavanie mieru	5,
Humanitárna pomoc	6,
Ľudské práva a demokracia	7,
Terorizmus	8,
Vzdelanie	9,
Globálne zdravie (prístup ku zdravotníctvu, boj proti pandémiám, pomoc a iné ochorenia)	10,
Životné prostredie	11,
Obchod a hospodársky rozvoj	12,
iné (NEPONÚKAJTE)	13,
Všetky (NEPONÚKAJTE)	14,
Žiadne (NEPONÚKAJTE)	15,
Nevie, bez odpovede [NEPONÚKAJTE]	16,
NEW	

DEMOGRAFIA										
D1	V politike sa hovorí o „ľavici“ a „pravici“. Kde by ste sa Vy zaradili s Vašimi názormi na tejto stupnici?									
(PREDLOŽTE KARTU) - (NENÚŤTE - AK ZAVÁHA, SKÚSTE ZNOVU)										
(830-831)										
1	2	3	4	5	6	7	8	9	10	
ľavica									pravica	
1	2	3	4	5	6	7	8	9	10	
Odmietol(a) (NEPONÚKAJTE)										11
Nevie, bez odpovede (NEPONÚKAJTE)										12
EB71.3 D1										
NIE OTÁZKY D2 AŽ D6										
D7	Aký je Váš rodinný stav?									
(UKÁŽTE KARTU - PREČÍTAJTE - LEN JEDNA ODPOVEĎ)										
(832-833)										
ŽENATÝ(VYDATÁ) ALEBO ZNOVU ŽENATÝ(VYDATÁ)										
Žijete bez detí										1
Žijete s deťmi zo súčasného manželstva										2
Žijete s deťmi z predchádzajúceho manželstva										3
Žijete s deťmi z predchádzajúceho i súčasného manželstva										4
SLOBODNÝ(Á), ŽIJETE S PARTNEROM										
Žijete bez detí										5
Žijete s deťmi zo súčasného partnerstva										6
Žijete s deťmi z predchádzajúceho partnerstva										7
Žijete s deťmi z predchádzajúceho i súčasného partnerstva										8
SLOBODNÝ(Á)										
Žijete bez detí										9
Žijete s deťmi										10
ROZVEDENÝ(Á) ALEBO TRVALO ODLÚČENÝ(Á)										
Žijete bez detí										11
Žijete s deťmi										12
VDOVEC/VDOVA										
Žijete bez detí										13
Žijete s deťmi										14
Iné (NEPONÚKAJTE)										15
Odmietnutie (NEPONÚKAJTE)										16
EB72.3 D7										

D8	Koľko ste mali rokov, keď ste ukončili Vaše vzdelanie? Máme na mysli riadne, denné štúdium.									
	(INT.: AK „STÁLE ŠTUDUJE“, OZNAČTE „00“ - AK "ŽIADNE VZDELANIE" OZNAČTE "01" - AK "ODMIETNUTIE", OZNAČTE "98" - AK "NEVIE", OZNAČTE "99")									
	(834-835)									
	EB72.3 D8									
	NIE JE OTÁZKA D9									
D10	Pohlavie.									
										(836)
	Muž									1
	Žena									2
	EB72.3 D10									
D11	Koľko máte rokov?									
	(837-838)									
	EB72.3 D11									
	NIE JE OTÁZKA D12 AŽ D14									

PÝTAJTE SA D15b IBA AK SÚČASNE NEVYKONÁVA ŽIADNU PLATENÚ PRÁCU - OZNAČENÉ 1 AŽ 4 V D.15.a											
D15a	Aké je Vaše súčasné zamestnanie?										
D15b	Vykonyvali ste nejakú platenú prácu v minulosti? Aké bolo Vaše posledné zamestnanie?										
										(839-840)	(841-842)
										D15a	D15b
										SÚČASNÉ ZAMESTNANIE	POSLEDNÉ ZAMESTNANIE
NIE JE ZÁROBKOVO ČINNÝ											
Stará sa o bežné nákupy a domácnosť alebo nemá žiadne zamestnanie, nepracuje										1	
Študent/-ka										2	
Nezamestnaný(á) alebo prechodne bez práce										3	
Na penzii alebo práceneschopný(á) kvôli nemoci										4	
SAMOSTATNE ZÁROBKOVO ČINNÝ(Á)											
Poľnohospodár										5	5
Rybár										6	6
Odborník (právnik, lekár, účtovník, architekt, ...)										7	7
Majiteľ predajne, remeselník alebo iná samostatne zárobkovo činná osoba										8	8
Majiteľ firmy, vlastník (úplný alebo spoločník) podniku										9	9
ZAMESTNANEC											
Zamestnaný odborník (zamestnaný lekár, právnik, účtovník, architekt)										10	10
Generálny riaditeľ, riaditeľ alebo vrcholový manažment (generálni riaditelia, riaditelia všeobecne, iní riaditelia)										11	11
Stredný manažment, iní manažéri (vedúci oddelenia, učiteľ, technik)										12	12
Zamestnanec, pracujúci hlavne v kancelárii (na jednom mieste)										13	13
Zamestnanec, ktorý nepracuje na jednom mieste, ale na cestách (obchodný cestujúci, vodič ..)										14	14
Zamestnanec v službách (nemocnice, reštaurácie, polícia, hasiči)										15	15
Supervízor / majster										16	16
Kvalifikovaný robotník										17	17
iní (nekvalifikovaní) robotníci, služobníctvo										18	18
Nikdy nevykonával platenú prácu											19
EB72.3 D15a&b											

NIE OTÁZKY D16 AŽ D24					
D25	Povedali by ste, že žijete...?				
PREČÍTAJTE					
			(843)		
na vidieku alebo na dedine			1		
v malom alebo v stredne veľkom meste			2		
vo veľkom meste			3		
nevie, bez odpovede (NEPONÚKAJTE)			4		
EB72.3 D25					
NIE OTÁZKY D26 AŽ D39					
D40a	Mohli by ste mi povedať koľko osôb vo veku 15 rokov alebo starších žije vo vašej domácnosti vrátane Vás?				
PREČÍTAJTE A ZAPÍŠTE					
(844-845)					
<table border="1"> <tr> <td></td> <td></td> </tr> </table>					
EB72.3 D40a					
D40b	Koľko detí, mladších ako 10 rokov žije vo vašej domácnosti?				
PREČÍTAJTE A ZAPÍŠTE					
(846-847)					
<table border="1"> <tr> <td></td> <td></td> </tr> </table>					
EB72.3 D40b					
D40c	A koľko detí, vo veku 10 až 14 rokov žije vo vašej domácnosti?				
PREČÍTAJTE A ZAPÍŠTE					
(848-849)					
<table border="1"> <tr> <td></td> <td></td> </tr> </table>					
EB72.3 D40c					
ŽIADNE OTÁZKY D41 A D42					
D43a	Vlastníte vo Vašej domácnosti pevnú telefónnu linku?				
D43b	Vlastníte osobný mobilný telefón?				
		(850)	(851)		
		D43a	D43b		
		Pevná linka	Mobil		
Áno		1	1		
Nie		2	2		
EB72.3 D43a D43b					

ŽIADNE OTÁZKY D44 AŽ D59												
D60	Stalo sa vám za posledných dvanásť mesiacov, že ste mali problém na konci mesiaca zaplatiť účty...?											
(UKÁŽTE KARTU - PREČÍTAJTE - LEN JEDNA ODPOVEĎ)												
												(852)
Väčšinou												1
Príležitostne												2
Takmer nikdy/nikdy												3
Odmietnutie (NEPONÚKAJTE)												4
EB72.3 D60												
D61	Na nasledujúcej stupnici predstavuje stupeň 1 "najnižšiu úroveň v spoločnosti" a stupeň 10 "najvyššiu úroveň v spoločnosti". Môžete mi povedať, kam by ste sa zaradili?											
(PREDLOŽTE KARTU - LEN JEDNA ODPOVEĎ)												
												(853-854)
1 najnižšia úroveň v spoločnosti												1
2												2
3												3
4												4
5												5
6												6
7												7
8												8
9												9
10 najvyššia úroveň v spoločnosti												10
odmietnutie (NEPONÚKAJTE)												11
EB72.3 D61												

D62	Mohli by ste mi povedať či...?									
(PREDLOŽTE KARTU SO STUPNICOU - JEDNA ODPOVEĎ V RIADKU)										
		PREČÍTAJTE	Každý deň alebo takmer každý deň	Dva alebo trikrát za týždeň	Asi raz do týždňa	Dva alebo trikrát mesačne	Menšie často	Nikdy	Nemá prístup k internetu (NEPONÚKAJTE)	
(855)	1	používate internet u vás doma, vo vašej domácnosti	1	2	3	4	5	6	7	
(856)	2	používate internet v práci	1	2	3	4	5	6	7	
(857)	3	používate internet inde (škola, univerzita, počítačová kaviareň atď.)	1	2	3	4	5	6	7	
EB72.3 D62										
PROTOKOL ROZHOVORU										
P1	DÁTUM ROZHOVORU									
	(878-879)		(880-881)							
		DEŇ			MESIAC					
EB72.3 P1										
P2	ČAS ZAČIATKU ROZHOVORU									
POUŽITE 24 HODINOVÝ ČASOVÝ ÚSEK										
	(882-883)		(884-885)							
		HODINA			MINÚTY					
EB72.3 P2										
P3	TRVANIE ROZHOVORU V MINÚTACH									
	(886-888)									
		MINÚTY								
EB72.3 P3										
P4	Počet osôb, prítomných počas rozhovoru, vrátane anketára									
								(889)		
	dvaja (anketár a respondent)							1		
	traja							2		
	štyria							3		
	piati a viac							4		
EB72.3 P4										

P5	Spolupráca respondenta									
	(890)									
	výborná									
	celkom dobrá									
	priemerná									
	zlá									
	EB72.3 P5									
P6	Veľkosť miesta bydliska									
	do 1 000 obyvateľov; 1 000-5 000 obyvateľov; 5 001-20 000 obyvateľov; 20 001 - 100 000 obyvateľov; viac ako 100 000 obyvateľov									
	(891-892)									
	<input type="text"/> <input type="text"/>									
	EB72.3 P6									
P7	Okres									
	do 1 000 obyvateľov; 1 000-5 000 obyvateľov; 5 001-20 000 obyvateľov; 20 001 - 100 000 obyvateľov; viac ako 100 000 obyvateľov									
	(893-894)									
	<input type="text"/> <input type="text"/>									
	EB72.3 P7									
P8	Poštové smerové číslo									
	(895-902)									
	<input type="text"/> <input type="text"/> <input type="text"/> <input type="text"/> <input type="text"/> <input type="text"/> <input type="text"/> <input type="text"/>									
	EB72.3 P8									
P9	Číslo výberového bodu									
	(903-910)									
	<input type="text"/> <input type="text"/> <input type="text"/> <input type="text"/> <input type="text"/> <input type="text"/> <input type="text"/> <input type="text"/>									
	EB72.3 P9									
P10	Číslo anketára									
	(911-918)									
	<input type="text"/> <input type="text"/> <input type="text"/> <input type="text"/> <input type="text"/> <input type="text"/> <input type="text"/> <input type="text"/>									
	EB72.3 P10									