

EUROBAROMÉTER 72

KÖZVÉLEMÉNYKUTATÁS AZ EURÓPAI UNIÓBAN

2009 ŐSZ

NEMZETI JELENTÉS

MAGYARORSZÁG

A kutatás az Európai Bizottság Kommunikációs Főigazgatósága kérésére és koordinálásával zajlott.

Ez a jelentés az Európai Bizottság Magyarországi Képviselte számára készült.

A tanulmány nem az Európai Bizottság véleményét tükrözi.
Kizárólag a szerzők véleményét és magyarázatait tartalmazza a jelentés.

I. BEVEZETÉS.....	2
MAGYARORSZÁG HELYZETE 2009' ŐSZÉN.....	2
HAZÁNK AKTUÁLIS PROBLÉMÁI.....	2
ÁLTALÁNOS ELÉGEDETTSÉG, JÖVŐBELI KILÁTÁSOK	3
II. AZ EU MEGÍTÉLÉSE	6
INTÉZMÉNYEKBE VETETT BIZALOM.....	6
AZ EU-TAGSÁG MEGÍTÉLÉSE	7
AZ EU-RÓL ALKOTOTT KÉP	8
AZ EU-VAL KAPCSOLATOS TÁJÉKOZOTTSÁG	11
AZ EU INTÉZMÉNYEINEK ISMERTSÉGE ÉS MEGÍTÉLÉSE.....	12
AZ EU TELJESÍTMÉNYÉNEK ÉRTÉKELÉSE	13
AZ EU TOVÁBBI FEJLŐDÉSE	14
AZ EU ÉS AZ ENSZ SZEREPE A VILÁGBAN	17
III. MAGYARORSZÁG ÉS AZ EU.....	19
AZ ORSZÁGOK ÖSSZEFOGÁSÁNAK JELENTŐSÉGE	19
MAGYARORSZÁG SZEREPE AZ EU-BAN	20
DÖNTÉSHOZATALI SZINTEK AZ EU-N BELÜL	20
IV. AZ EU GAZDASÁGA.....	22
AZ EU GAZDASÁGA NEMZETKÖZI ÖSSZEHASONLÍTÁSBAN	22
AZ EU ÉS A GLOBALIZÁCIÓ	23
A GAZDASÁGI FEJLŐDÉS ÉS A KÖRNYEZETVÉDELEM	24
AZ EU PÉNZÜGYI REFORMJA	25
AZ EU POLGÁRAINAK PÉNZÜGYI HELYZETE	25
V. A GAZDASÁGI VÁLSÁG.....	26
A VÁLSÁG HATÁSA A MUNKAERŐPIACRA	26
AZ EURÓ SZEREPE A VÁLSÁG LEKÜZDÉSÉBEN	26
A VÁLSÁG LEKÜZDÉSÉT SZOLGÁLÓ INTÉZKEDÉSEK	26
AZ EURÓPAI GAZDASÁG TELJESÍTMÉNYÉNEK JAVÍTÁSA	29
VI. ÖSSZEFOGLALÓ.....	31
VII. MELLÉKLETEK	33
A VIZSGÁLAT MAGYAR NYELVŰ KÉRDŐÍVE	33
TECHNIKAI INFORMÁCIÓK	69

I. Bevezetés

Magyarország helyzete 2009 őszén

A 2009 őszén végzett Eurobarométer-felmérés idején a gazdasági válság még mindig rányomta bélyegét a magyarok és az EU többi polgárának életére és hangulatára. A munkanélküliség továbbra is kiemelt problémaként jelent meg az emberek életében. A fél évvel korábbi helyzethez képest pozitív fejlemény volt, hogy erősödött a Forint, így valamelyest enyhültek a devizában eladósodottak terhei hazánkban.

Hazánk aktuális problémái

A fél évvel korábbi Eurobarométer-felmérés eredményéhez hasonlóan a magyarok többsége szerint 2009 őszén is a munkanélküliség volt a legjelentősebb probléma, amellyel hazánkban szembe kell néznie. Ezt a problémát a megkérdezettek 58%-a jelölte meg egy előre összeállított listán, amelyről két területet választhatott ki. Ezt 51%-kal a gazdasági helyzet követi a magyarok által felállított rangsorban.

Jelentősen lemaradva követte ezeket a nehézségeket az infláció (30%), az egészségügy (16%), a bűnözés (12%) és a nyugdíjak kérdése (9%). Elenyésző arányban jelölték meg a magyarok az adózást (5%), a lakásügyeket, az oktatást és az energiaügyeket (mindhárom 3%), illetve a környezetvédelmet, a bevándorlást és a terrorizmust (mindhárom 1%) kiemelt kérdésként.

Az EU átlagát tekintve is hasonló sorrend alakult ki, az első helyen álló munkanélküliség (51%) után itt is a gazdaság (40%) következik. Ezeket azonban azonos arányban követi az infláció és a bűnözés (mindkettő 19%), illetve nem sokkal lemaradva az egészségügy (14%). A legjelentősebb különbség hazánkhoz képest a bevándorlás megítélésében mutatkozott, amelyet az EU polgárainak közel tizede tart nagyon fontos problémának.

Szinte valamennyi magyar megkérdezett úgy látja, hogy hazánkban kimondottan rossz a gazdaság állapota (97%) és a foglalkoztatási helyzet (96%). Valamivel kevesebben vannak azok, akik szerint a világgazdaság (77%) és az európai gazdaság (76%) jelenlegi helyzete sem ideális. A megkérdezettek háromnegyede aggódik hazánkban a környezet állapota miatt is.

Az EU polgárainak lehetőségük nyílt hazájuk helyzetét összehasonlítani az EU helyzetével. A magyarok 96%-a szerint a gazdaság állapota és a munkaerőpiaci helyzet rosszabb hazánkban, mint az EU országaiban általában. Ugyanennyien mondták, hogy Magyarországon a megélhetés költségei is kedvezőtlenebbül alakulnak. Ettől alig marad el azok aránya, akik szerint az életminőség (95%), az

energiaárak (92%) és a környezet állapota (81%) is rosszabb képet mutat hazánkban, mint az EU többi tagországában.

Ezekhez képest szinte alacsonynak tűnhet azok aránya, akik szerint a magyar gyerekeknek jobb életük lehetne, ha egy másik országba emigrálnának (31%). Nem értett egyet ezzel a felvetéssel a magyarok 45%-a és a megkérdezettek ötöde szerint más tényezőktől is függ, hogy jobban alakulna-e a legfiatalabbak sorsa külföldön.

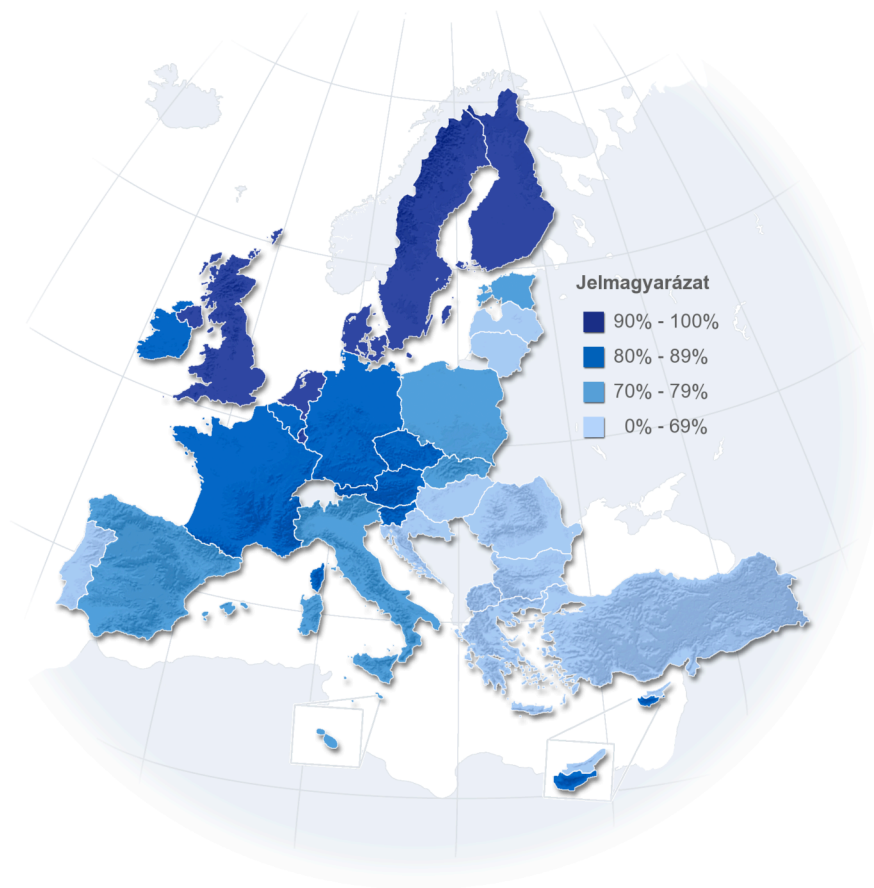
Általános elégedettség, jövőbeli kilátások

A magyar megkérdezettek többsége az ország gazdasági és munkaerőpiaci helyzete mellett a saját életével kapcsolatban sem fejezett ki pozitív érzéseket. Hazánkban 58% nyilatkozta 2009 őszén, hogy nem elégedett életével. A borúlátók aránya 2% ponttal nőtt a fél évvel korábbi felmérés óta, ezzel párhuzamosan az életükkel kimondottan elégedett magyarok aránya 42%-ra csökkent. Nemzetközi összehasonlításban így csak Bulgária előzi meg hazánkat elégedetlenségben, ott mindössze 38% az életükkel kapcsolatban elégedettséget kifejezők aránya.

Magyarországon legnagyobb arányban a 15 és 24 év közöttiek érzik jól magukat (67%) jelenlegi helyzetükben. Legkevésbé a 40 és 54 év közötti korosztály boldog, 70%-uk közel sem tekinti ideálisnak jelenlegi körülményeit.

	DK	98%
	LU	96%
	SE	96%
	NL	95%
	FI	95%
	UK	91%
	BE	89%
	SI	86%
	IE	85%
	DE	85%
	AT	85%
	FR	82%
	CZ	82%
	CY	81%
	EU27	78%
	PL	75%
	ES	74%
	EE	73%
	MT	72%
	SK	72%
	IT	71%
	EL	58%
	LV	57%
	LT	55%
	PT	53%
	RO	47%
	HU	42%
	BG	38%
* CY (tcc) 50%		
	MK	66%
	HR	63%
	TR	59%

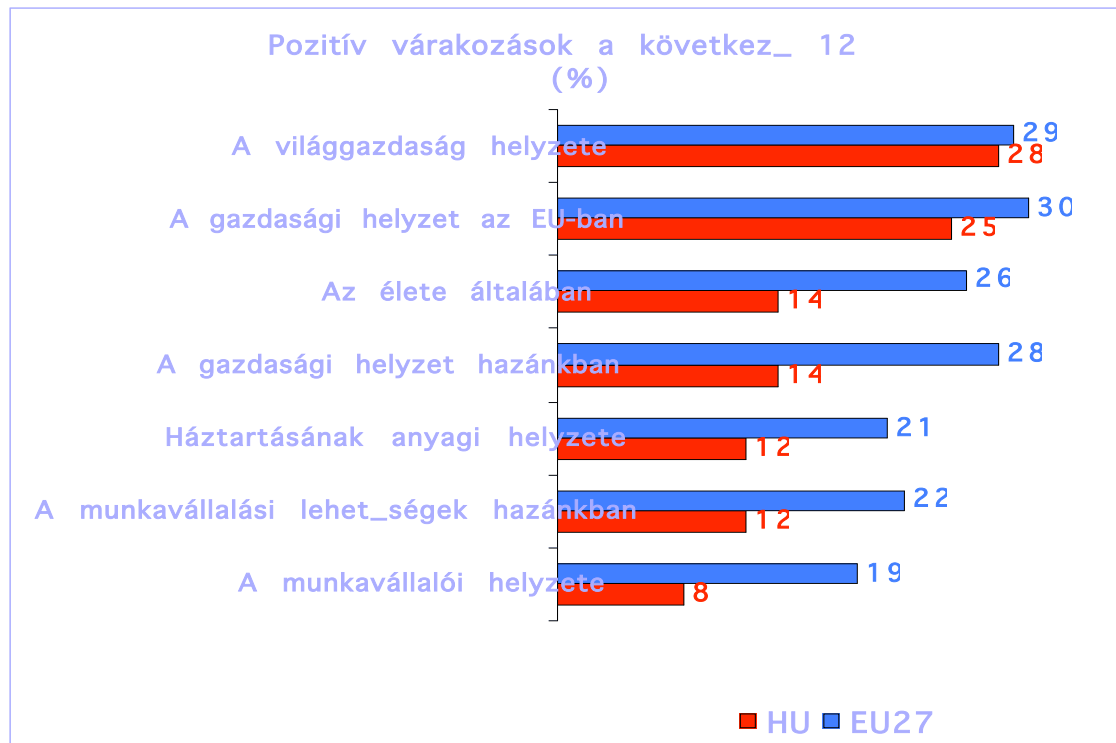
Elégedettség az étellel általában



Hazánkban az elégedett emberek aránya jóval elmarad attól az átlagtól, amelyet az EU összes tagországában mért az Eurobarométer (78%). Lakói pozitív hozzáállásával Dánia (98%), Luxemburg (96%), Svédország (96%), Hollandia (95%), Finnország (95%) és az Egyesült Királyság (91%) tűnt ki. Érdekes fejlemény figyelhető meg Görögországban, ahol 2009 tavaszán még a megkérdezettek 56%-a volt borús hangulatban, de arányuk 42%-ra csökkent fél év alatt, míg az elégedettek aránya 44%-ról 58%-ra nőtt.

A magyarok borúlátása nemcsak a jelenlegi helyzet értékelésekor jelenik meg, de a jövővel kapcsolatos kilátásaik értékelésében is megmutatkozik, ha a saját körülményeikről van szó. Míg a világ és az EU gazdasági helyzetét tekintve a megkérdezettek közel harmada számít pozitív fordulatra az elkövetkezendő egy évben, saját életében és hazánk gazdasági életében már csak 14% vár javulást

egy éven belül és még ennél is kevesebben (12%) gondolják, hogy háztartásuk anyagi helyzete és a munkavállalási lehetőségek is kedvezőbbre fordulnak. Ezzel szemben a megkérdezettek kevesebb mint tizede (8%) számít saját munkavállalói helyzetében is pozitív fordulatot.



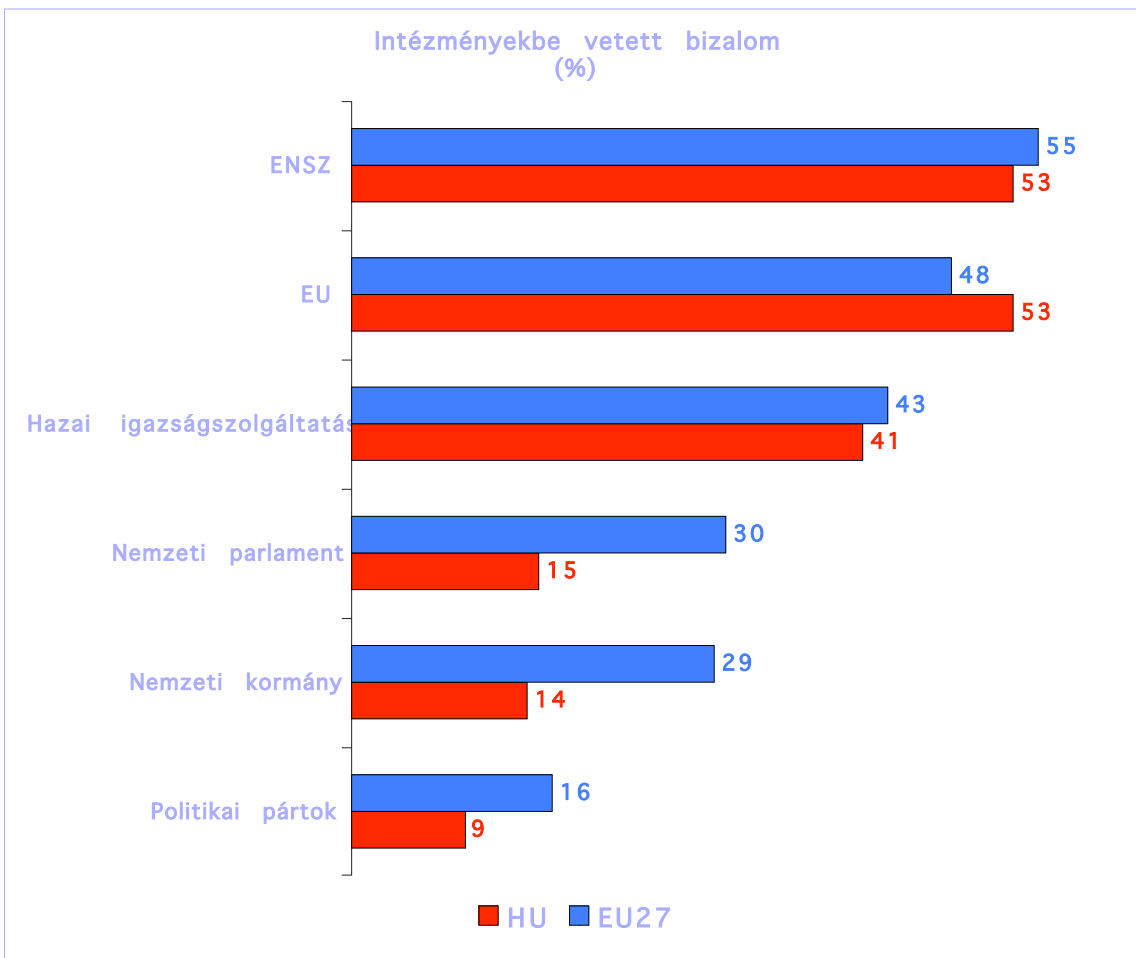
Az EU polgárai átlagban szintén a munkavállalói helyzetüket tekintve bizonyultak a legkevésbé optimistának, de még így is közel ötödük (19%) vár kedvező fejleményt ezen a területen egy éven belül.

Az Eurobarométer-felmérés részleteiben is megvizsgálta, hogy milyen tényezők alakítják az EU polgárainak elégedettségi szintjét. A megkérdezettek egy előre összeállított listán két olyan területet jelölhettek meg, amely jelenleg a legnagyobb problémát jelenti életükben. A magyarok többségének (61%) az infláció okozza a legnagyobb problémát, közel harmaduk számára a gazdaság (30%) és a munkanélküliség (29%) is komoly gondokat jelent. A nyugdíjak miatt a magyarok ötöde (22%) aggódik. Az EU valamennyi tagországnak átlagát tekintve is hasonló sorrend alakult ki.

II. Az EU megítélése

Intézményekbe vetett bizalom

2009 őszére Magyarországon tovább nőtt azok aránya, akik megbíznak az EU-ban. A fél évvel korábbi felmérés eredményéhez képest 4% ponttal, azaz 53%-ra nőtt azok aránya, akik megbíznak az EU-ban és ugyanennyien éreznek bizalmat az ENSZ iránt is, így továbbra is ez a két szervezet vezeti a magyarok bizalmi listáját.



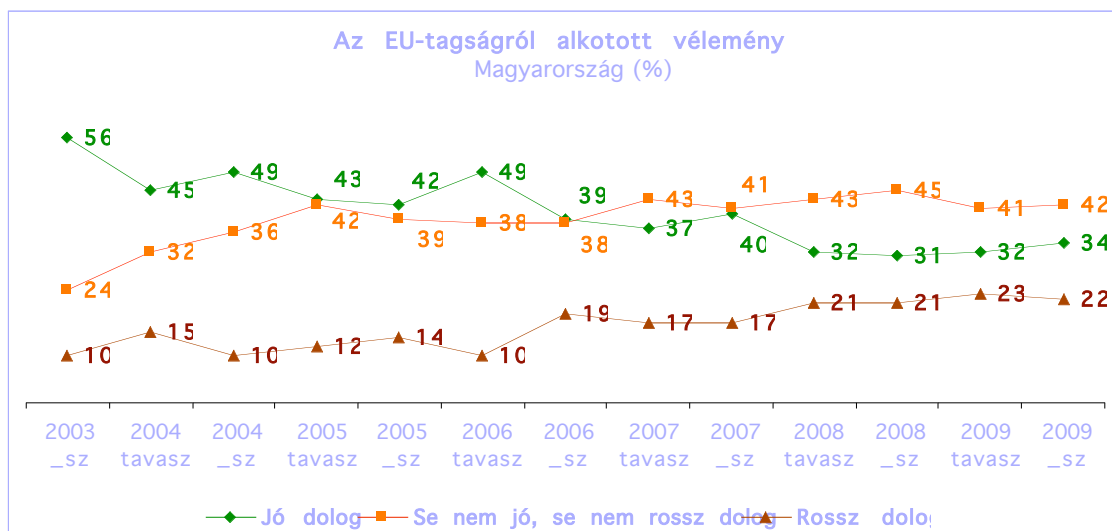
A hazai igazságszolgáltatásba vetett bizalom szintje is enyhe emelkedést mutatott fél év alatt és 41%-on állt meg 2009 őszén. A parlament és a kormány támogatottsága nem változott hazánkban ilyen szempontból, a politikai pártokba vetett bizalom azonban még a korábbiaknál is alacsonyabb szintet mutatva 9%-on állt meg.

Az EU-ba vetett bizalom hazánkban meghaladta azt a szintet, amelyet az összes tagország átlagában mutatott ki az Eurobarométer, ebben a kérdésben tehát pozitívabbnak bizonyultak a magyarok az európai átlagnál. A legnagyobb arányú bizalmat Szlovákia tanúsította (71%), de hasonló eredményt mutatott Bulgária (69%), Észtország (69%) és Románia is (67%), tehát még mindig elmondható, hogy a később csatlakozott országokban magasabb a bizalom szintje, mint a régebbi tagállamokban.

Az Eurobarométer-felmérések történetében már megszokottá vált, hogy az Egyesült Királyság polgárai fejeznek ki kétségeket a legnagyobb arányban az Unióval kapcsolatban, 2009 őszén 62% mondta, hogy nem bízik az EU-ban.

Az EU-tagság megítélése

Hazánkban 2009 őszére kis mértékben tovább nőtt azok aránya, akik helyeslik, hogy Magyarország az EU tagjává vált (34%). Azonban a többség továbbra is úgy véli, hogy az EU tagjának lenni se nem jó, se nem rossz dolog. Kimondottan negatív eredményeit látja hazánk csatlakozásának a megkérdezettek ötöde (22%).



Az EU polgárainak valamivel több mint fele (53%) kedvezően értékeli hazája az EU-tagságát, míg a felmérésben résztvevők 15%-a szerint az uniós tagság előnytelen. A megkérdezettek 28%-a semleges álláspontot tanúsít a kérdésben.

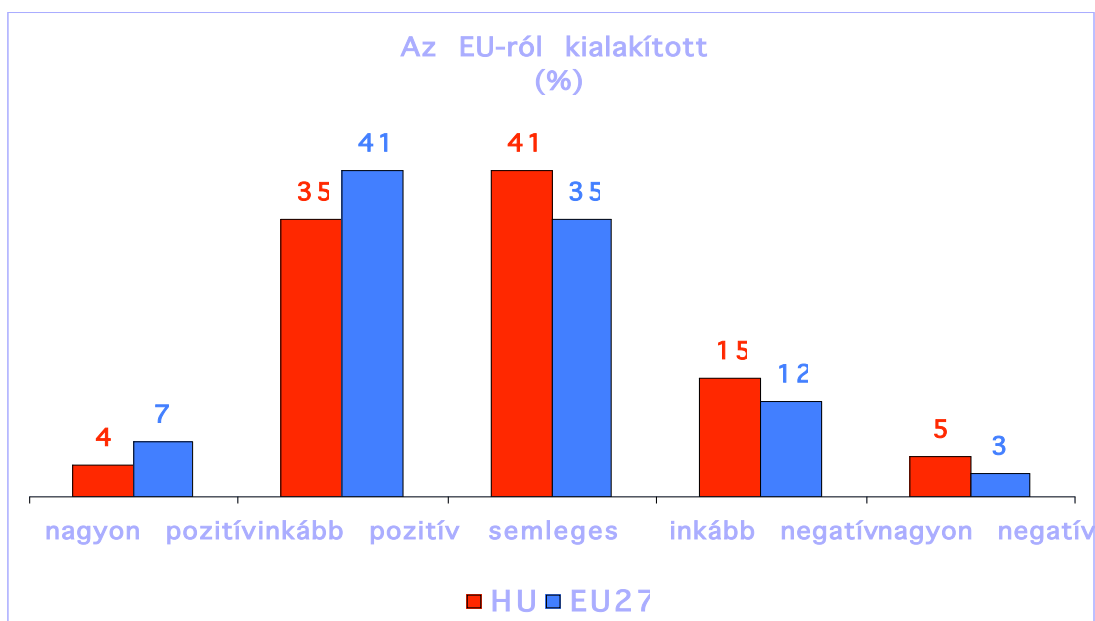
Az Eurobarométer-felmérések sorozatából jól látszik, hogy hazánkban 2003 őszétől jelentős csökkenést mutatott az EU-tagságért lelkesedők aránya és ezzel párhuzamosan nőtt a tagságot negatívan megítélők csoportja, csakúgy, mint a semleges álláspontra helyezkedőké, akik 2007 tavaszától folyamatosan többséget alkotnak.

Azok aránya, akik szerint hazánk számára előnyösnek bizonyult az EU-tagság (38%), kis mértékben meghaladta azokét, akik szerint jó dolog a tagság (34%). A magyarok fele (52%) nyilatkozta, hogy véleménye szerint hazánknak nem sikerült hasznot húznia a tagságból.

Az összes tagország átlagát tekintve jóval magasabb azok aránya, akik szerint jól járt hazájuk az EU-val (57%). A legtöbb pozitív eredményt az írek (81%) és a szlovákok (80%) tulajdonítják az EU-nak hazájuk életében. Az elmúlt évek eredményeit mérlegelve a lettek több mint fele (55%) véli, hogy országuknak nem vált hasznára a csatlakozás. Ezt az arányt meg sem közelítették a többi ország szkeptikus lakói.

Az EU-ról alkotott kép

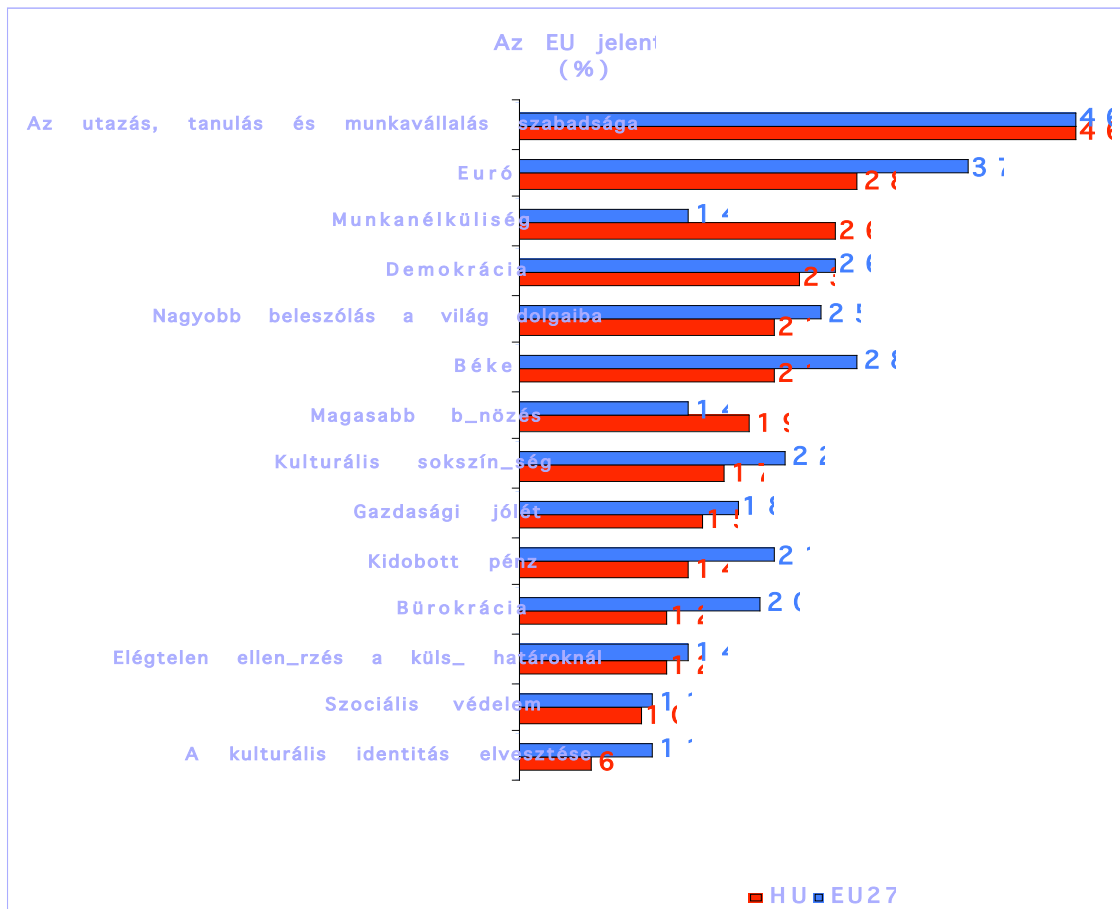
A magyar megkérdezettek körében többen voltak azok, akik azt nyilatkozták az Eurobarométer-felmérés során, hogy összességében pozitív kép él bennük az EU-ról (39%), mint ahányan jó dolognak tartják hazánk tagságát (34%). Ezek aránya jóval alacsonyabb volt, mint azoké, akik összességében bizalmat éreznek az EU iránt (53%). Az EU polgárainak közel fele (48%) számolt be pozitív érzésekről az EU-val kapcsolatban, így ennél a kérdésnél már nem bizonyultak kiemelkedően lelkesnek a magyarok.



A többi tagország eredményeit tekintve ennél a kérdésnél is az Egyesült Királyság lakói számoltak be a legnagyobb arányban negatív érzésekről (32%) az EU iránt.

Az Eurobarométer-felmérés céljai között mindig szerepel annak feltárása is, hogy a tagországok lakóinak életében milyen szerepet tölt be az EU. A kérdés során a felmérésben résztvevők több választ is megjelölhetnek egy előre összeállított listán.

A korábbiakhoz hasonlóan hazánkban és az EU átlagában is a megkérdezettek közel fele (46%) számára az EU az utazás, a tanulás és a munkavállalás szabadságát jelenti. Jóval kevesebben vannak itthon azok, akik az euróval társítják az EU fogalmát (28%) és közel ennyien asszociálnak a munkanélküliségre is. Ebben a kérdésben mutatkozott a legnagyobb eltérés a Magyarországon és az EU átlagában (37%) mért eredmények között.



2009 őszén azértékelés nagyon hasonlóan alakult ahhoz a sorrendhez, amit fél évvel korábban állítottak fel a hazai megkérdezettek. Jelentősebb eltérés a bűnözés megítélésében mutatkozott, amely egyet előrelépett a listán annak köszönhetően, hogy a korábbinál 6% ponttal nagyobb arányban jelölték meg a megkérdezettek az EU-nak is tulajdonított jelenségeként.

Az Eurobarométer-felmérés ismét kimutatta azt is, hogy a magyarok elenyésző arányban (6%) tartanak attól, hogy az EU egyet jelenthet hazánk számára a kulturális identitás elvesztésével.

Az a kérdés is felmerült az EU megítélésével kapcsolatban, hogy mit képvisel az emberek számára az Unió. Egy listán három olyan értéket jelölhettek meg a megkérdezettek, amely szerintük az EU-nak tulajdonítható.

Hazánkban és az EU átlagában is a legtöbben a demokráciát tartják olyan értéknek, amelyet az EU magában hordoz; a magyarok 41%-a, az EU összes polgárának 39%-a jelölte ezt meg. Kevéssel lemaradva a béke (38%) és az emberi jogok (37%) képviselte következik a magyarok rangsorán. Jelentős szerepet kapott a törvényesség betartása (21%) és az egyéni szabadság (21%), a más kultúrák iránti tisztelet (18%) és a szolidaritás (17%) is.

Az Eurobarométer-felmérés az EU-nak tulajdonított értékeket összevetette azokkal az értékekkel, amelyeket a megkérdezettek saját életükben a legfontosabbnak tartanak. Ennek során kiderült, hogy a magyarok többségének az emberi élet tisztelete az elsődleges (53%), amelyet 16% szerint képvisel az EU. Hasonlóan fontos a béke (51%) is, és a megkérdezettek harmada számára az emberi jogok tisztelete is kiemelt jelentőséggel bír.

Az EU-val kapcsolatos tájékozottság

Az Eurobarométer-felmérés egy rövid kérdéssor segítségével azt is vizsgálta, hogy mennyit tudnak polgárai az EU-ról. A kérdések az EU és az euró-övezet tagjainak számára, a Lisszaboni Szerződésről szóló írásos szavazás eredményére vonatkoztak, illetve arra is válaszolhattak a megkérdezettek, hogy vajon Svájc és Izland tagjai-e az EU-nak.

A magyarok 4% ponttal az EU átlaga alatt szerepeltek, 38% adott helyes választ a kérdésekre. A megkérdezettek 31%-a helytelen válaszokat adott és ugyanennyien tartózkodtak attól hazánkban, hogy próbára tegyék az EU-val kapcsolatos tudásukat.

Az EU országok eminense ezúttal Luxemburg volt, ahol a válaszadók 65%-a szerepelt jól. A második helyre Belgium került 56%-kal. Ettől az eredménytől mindössze 2% ponttal maradt el Szlovénia. A legkevésbé Románia és Bulgária lakói bizonyultak tájékozottnak, mindkét országban 29% adott helyes válaszokat a kérdésekre.

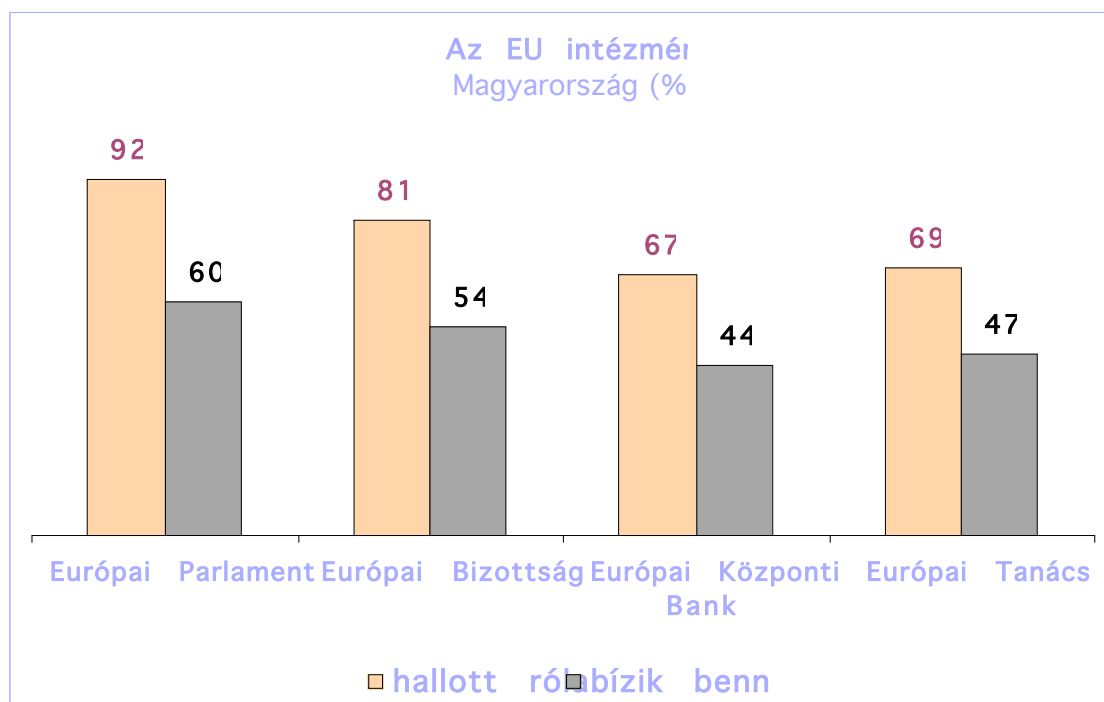
Saját bevallása szerint a magyarok 38%-a, az EU összes polgárának 30%-a hallott Svédország soros elnökségéről. Svédországban a megkérdezettek több mint tizede (13%) állítása szerint még nem hallott erről, és a megkérdezettek 22%-a nyilatkozta, hogy nincs is különösebb jelentősége az elnökségnek. Az elsőprő többség (75%) azonban kimondottan fontosnak találja a hazája által betöltött szerepet.

Spanyolország soros elnökségéről az EU polgárainak ötöde (21%) értesült, és a leginkább érintett országban is csak a megkérdezettek alig fele (47%) hallott róla. Ennek ellenére a spanyolok háromnegyede (74%) szerint fontos, hogy hazája töltsön be ezt a tisztséget a jövő év elejétől.

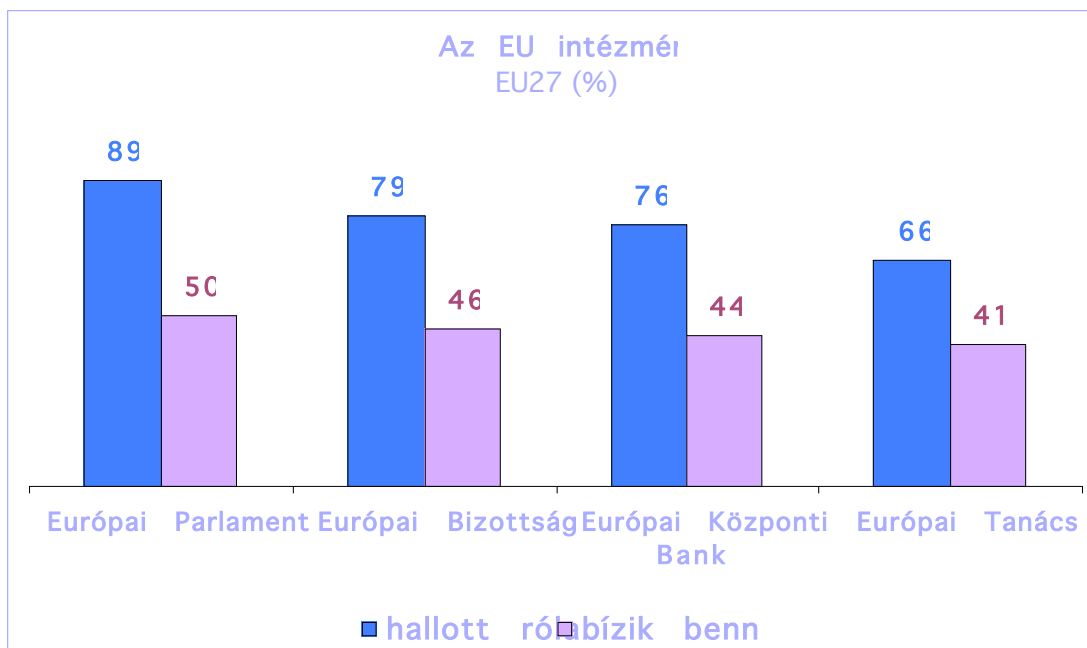
Az EU intézményeinek ismertsége és megítélése

Az Eurobarométer-felmérés arra is kitért, hogy hallottak-e a megkérdezettek az EU legfontosabb intézményeiről, és hogy megbíznak-e azokban. A korábbi felmérések eredményeihez hasonlóan az Európai Parlament bizonyult a legismertebbnek hazánkban (92%), ezt az Európai Bizottság (81%), majd az Európai Tanács (69%) követi. A legkevésbé ismertnek az Európai Központi Bank bizonyult, amelyről csupán a magyarok kétharmada (67%) hallott.

Az egyes intézményekbe vetett bizalom kis mértékben erősödött a fél évvel korábbi felmérés ideje óta, így az Európai Parlament iránt bizalmat érzők aránya 60%-ra nőtt, és az Európai Bizottságban is megbízik a magyarok több mint fele (54%). Ettől jelentősen elmarad azok aránya, akik az Európai Tanács (47%) vagy az Európai Központi Bank (44%) iránt éreznek hasonlóképpen.



Az EU összes tagországának átlagát tekintve még kedvezőtlenebb kép bontakozik ki az egyes intézményekbe vetett bizalomról. Legtöbbször az Európai Parlamentben bíznak meg (50%), majd az Európai Bizottságban (46%), az Európai Központi Bankban (44%) és az Európai Tanácsban (41%). Ugyanez a sorrend mutatkozott meg az ismertség alapján is.



A hazai és az EU átlagos eredménye között jelentősebb különbség, hogy jóval nagyobb arányban ismerik az EU polgárai az Európai Központi Bankot. Ennek ellenére a bizalom szintje megegyezik azzal, amit Magyarországon mutatott ki az Eurobarométer.

Az EU teljesítményének értékelése

Az EU-val kapcsolatos meglátásaik között azt is elmondhatták az Eurobarométer-felmérésben résztvevők, hogy véleményük szerint milyen irányba halad jelenleg az EU és mennyire tekinthető jónak a jelenlegi állapot. Ennek során kiderült, hogy a magyarok több mint harmada (36%) szerint kedvező fejlemények tapasztalhatók, ennél valamivel kevesebben (33%) helyezkedtek semleges álláspontra és 27% szerint kimondottan rossz a jelenlegi irány.

A fél évvel korábbi felmérés eredményeivel összehasonlítva elmondható, hogy jelentős változás történt az EU teljesítményének megítélésében. 2009 tavaszán a többség (35%) még úgy vélekedett, hogy rossz kedvezőtlen fejlemények tapasztalhatók és 28%-os volt mind a semlegesek, mint a pozitív érzéseket kifejezők csoportja. Összességében tehát 8% pontot emelkedett az EU jelenlegi folyamatait jónak értékelők aránya.

Az EU átlagát tekintve is hasonló fordulat figyelhető meg. 2009 tavaszához képest 6% ponttal 40%-ra emelkedett azok aránya, akik szerint jó irányba

haladnak a dolgok az EU-ban. A megkérdezettek ötöde (20%) helyezkedett semleges álláspontra és 28%-ra csökkent azok aránya, akik szerint kimondottan rossz a jelenlegi irány.

A két felmérés között eltelt időszakban jelentős mérföldkőhöz érkezett az EU azáltal, hogy az utolsó akadályok is elhárultak a fontos reformokat tartalmazó Lisszaboni Szerződés hatálybalépésének útjából, miután Németország és Írország után Csehország is megtette a szükséges lépést a ratifikációs okmány aláírásával. Ez utóbbi fejleményt az Eurobarométer közvetlenül nem értékelte a megkérdezettekkel, mivel annak bekövetkezésekor már folyamatban volt a felmérés, de az esemény minden bizonnyal jelentős mértékben javított az EU folyamatainak megítélésén.

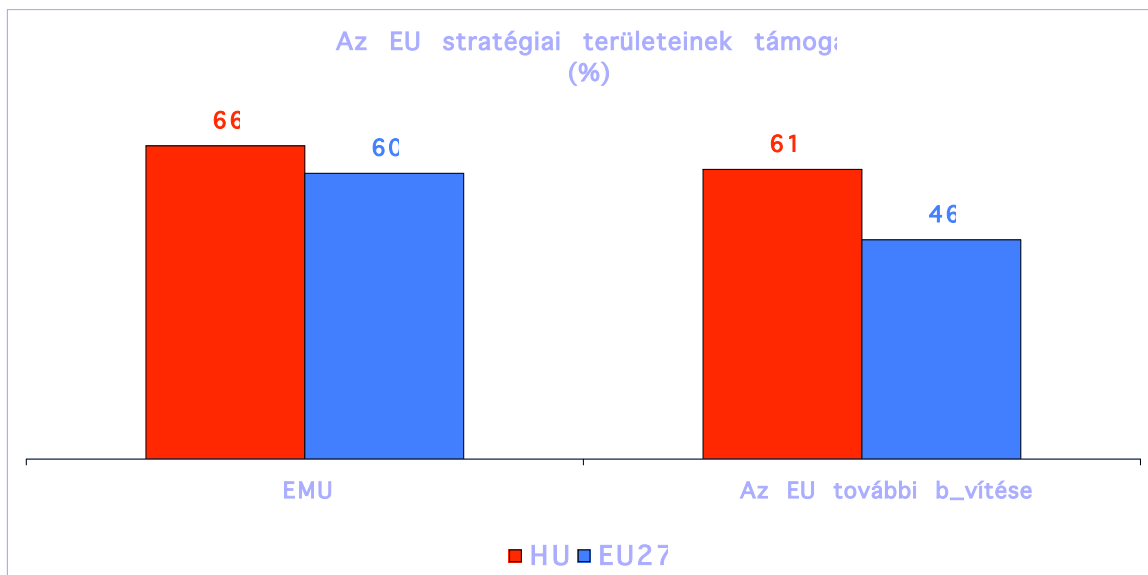
Az EU történelmét tekintve a magyarok 63%-a és az EU polgárainak 61%-a úgy érzi, hogy az EU bővítése túl gyors ütemben zajlott. Ezzel az állítással legkevésbé a lengyelek (32%), leginkább a görögök (79%) értettek egyet. Az elsőprő többség emellett úgy érzi, hogy összességében az a fontosabb, ami összehozza az országokat és nem az, ami szétválasztja őket.

A magyarok és az EU polgárok háromnegyede szerint az EU egyszerűen nélkülözhetetlen az olyan globális kihívások leküzdésében, mint például a klímaváltozás vagy a terrorizmus. Kritikaként szerepelt, hogy jelenleg az EU nem bővelkedik ötletekben és projektekben, ezt a nézetet polgárainak 46%-a vallja, míg 36% nem ért vele egyet.

Az EU további fejlődése

Az Eurobarométer-felmérések során mindig kiemelt figyelmet kap az is, hogy mekkora támogatottságot élveznek az EU stratégiai területei az egyes tagállamokban.

A 2009 tavaszán végzett felméréshez képest az Európai Monetáris Unió és az egységes fizetőeszköz bevezetésének támogatottsága 3% ponttal nőtt hazánkban és szinte változatlan maradt az EU-államok átlagát tekintve.

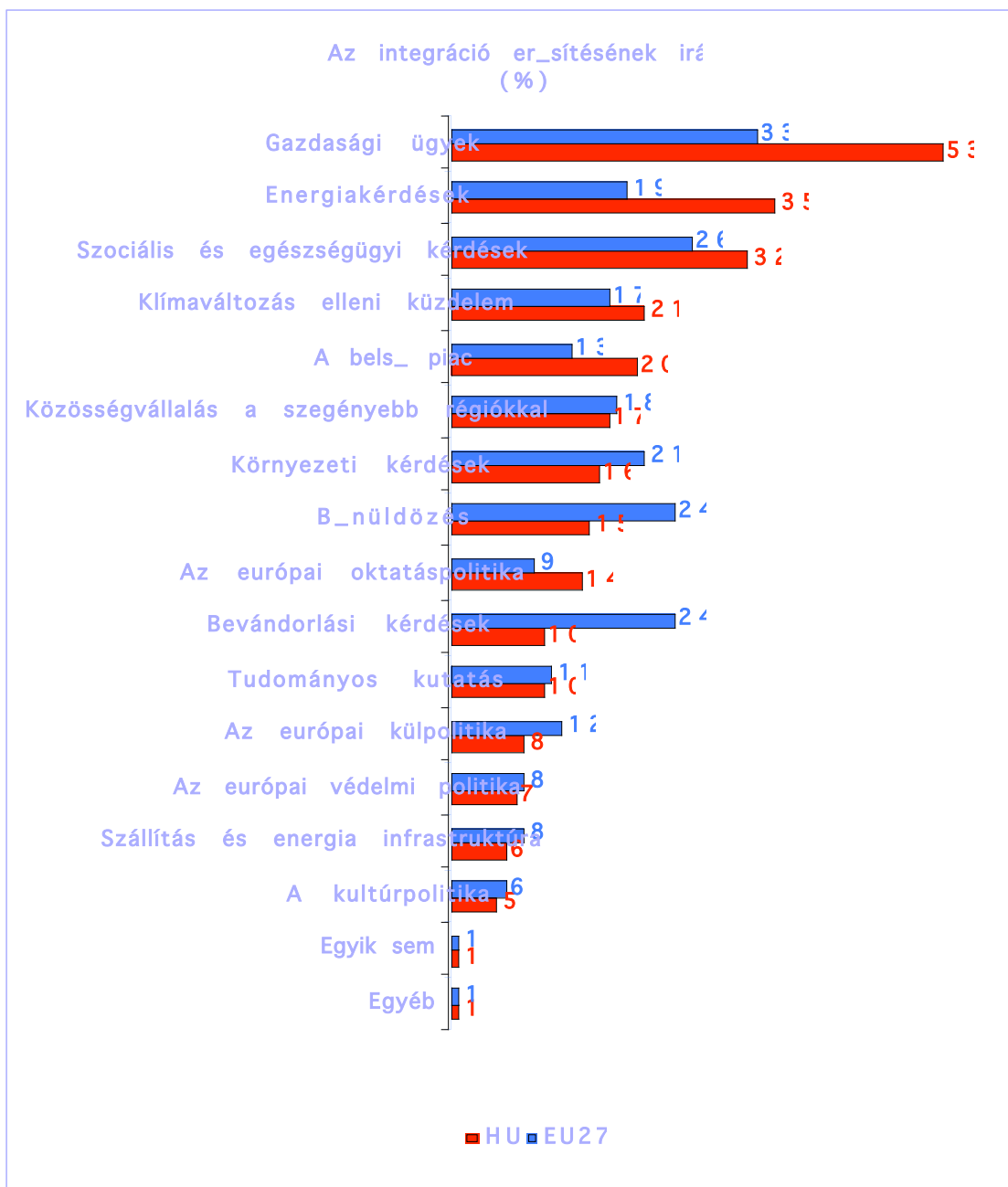


Az EU további bővítését ugyanannyi magyar támogatta 2009 őszén, mint fél évvel korábban. Az EU átlagában enyhe csökkenést mutatott az új országok felvétele iránti nyitottság. Ausztriában volt a legalacsonyabb a bővítés támogatottsága (28%), és Lengyelországban bizonyult a legmagasabbnak (70%).

A felmérésben résztvevők azt is elmondhatták, hogy véleményük szerint azon területek közül, amelyekre az európai integráció az elmúlt években összpontosított, melyeket kellene még jobban hangsúlyozni az EU további fejlesztésének érdekében. Egy előre összeállított listáról három területet jelölhettek meg a megkérdezettek.

A magyarok által felállított lista első három helyezettje változatlan maradt a korábbi felméréshez képest. Leginkább a gazdasági ügyekre kellene figyelmet fordítani a hazai megkérdezettek szerint, ebben a válaszadók több mint fele (53%) egyetértett. Alacsonyabb szavazati aránnyal követi ezt az energiaügy (35%) és a szociális és egészségügyi kérdések (32%).

A felmérés eredménye szerint a korábbinál jobban foglalkoztatja a magyarokat az éghajlatváltozás kérdése, ez 7% ponttal több szavazatot kapott a fél évvel korábbinál és így felkerült a negyedik helyre. A többi terület megítélése nem változott jelentősen, így továbbra is kiemelt figyelmet kapna a hazai megkérdezettek javaslata szerint a belső piac, a közösségvállalás a szegényebb régiókkal, a környezeti kérdések, a bűnüldözés és az oktatáspolitikai is.



Jelentős eltérés mutatkozott az EU átlaga és a magyarok véleménye között több ponton is. A legnagyobb különbség a gazdasági kérdéseknél tapasztalható, ezt az EU polgárainak mindössze harmada tartaná fontosnak szemben a magyarok 53%-ával, azonban a gazdasági szempont még így az első helyre került az összesített listán. Az energiakérdések is kisebb súlyt kaptak az EU átlagában. Jól nagyobb fontosságot tulajdonítanak azonban a bevándorlás kérdésének az EU polgárai általában, csaknem negyedük (24%) szerint kellene fokozottabban összpontosítani erre a jövőben, míg a magyarok közül csak 10% tartja ezt fontosnak.

A fenti kérdések összegzéseként a magyarok 78%-a elmondta, hogy az elkövetkezendő néhány évben a gazdasági fellendülést kell az EU-nak legfontosabb prioritásként kezelnie. Ezzel az EU átlagában 69% értett egyet. Lakóinak jogaira vonatkozóan elsősorban a fiatalok Európán belüli mobilitását kellene elősegítenie az EU-nak a magyarok szerint. Az EU lakói összességében inkább az intézmények és az egyének közötti párbeszéd elősegítésére összpontosítanak.

A világ stabilitásának megteremtéséért való küzdelemben a magyarok legnagyobb arányban a tömegpusztító fegyverek terjedésének útjába állítanak az EU-t (45%). Az EU polgárainak többsége inkább az emberi jogok előmozdításában és védelmében látná a megoldás kulcsát (40%).

Miután átgondolták és értékelték az EU stratégiáját és főbb fejlődési irányait, a felmérésben résztvevők összegezhették az EU jövőjével kapcsolatos meglátásaikat annak az egyszerű kérdésnek a segítségével, hogy nagyon optimisták, inkább optimisták, inkább pesszimisták vagy nagyon pesszimisták az EU jövőjét tekintve.

A válaszokból kiderült, hogy polgárainak kevesebb, mint tizede (8%) nagyon optimista az EU jövőjét tekintve, de további 58% is inkább optimistának mondja magát. Inkább pesszimista 22% és erősen pesszimista 5%. Összességében tehát a jövőben bizakodók aránya jelentősen meghaladja a borúlátókéét.

Ebben a kérdésben a magyarok 52%-a vetkőzte le pesszimizmusát, ebből 6% bizonyult nagyon derűlátónak. Sötétén látja viszont az EU jövőjét 42%, amelyből 9% számolt be nagyon negatív érzésekről. Érdekes eredmény, hogy még az erősen euroszeptikus Egyesült Királyságban is meghaladta az optimisták aránya (50%) a pesszimistákét (40%) ebben a kérdésben.

Az EU és az ENSZ szerepe a világban

Az Eurobarométer-felmérés során kiderült, hogy a magyarok és az EU polgárai is nagyobb arányban bíznak az EU-ban és az ENSZ-ben, mint saját nemzeti intézményeikben. További kérdések segítségével arra is fény derült, hogy a két nemzetközi szervezettel szemben milyen elvárásokat támasztanak a megkérdezettek a világ többi részével kapcsolatos ügyekben.

A magyarok és az EU polgárai is a szegénységet jelölték meg a legnagyobb arányban olyan területként, amelyre az EU-nak a leginkább oda kell figyelnie a globális kihívások és fenyegetések közül, legkevesbé szerintük a leszerelésre és a humanitárius segélyekre kellene hangsúlyt fektetnie.

Ezzel szemben az EU legtöbb polgára szerint az ENSZ-nek inkább a békefenntartásra kell koncentrálnia és legkevésbé az oktatásra, környezetvédelmi kérdésekre vagy a kereskedelem és a gazdaság fejlesztésére. A magyarok az ENSZ-nek is a szegénység elleni harcban szánnak fontos szerepet (40%), de szinte ugyanennyien (39%) jelölték meg a békefenntartást is. A kevésbé fontos helyekre ugyanazokat a kérdéseket helyezték a magyarok is, mint az EU polgárai átlagban.

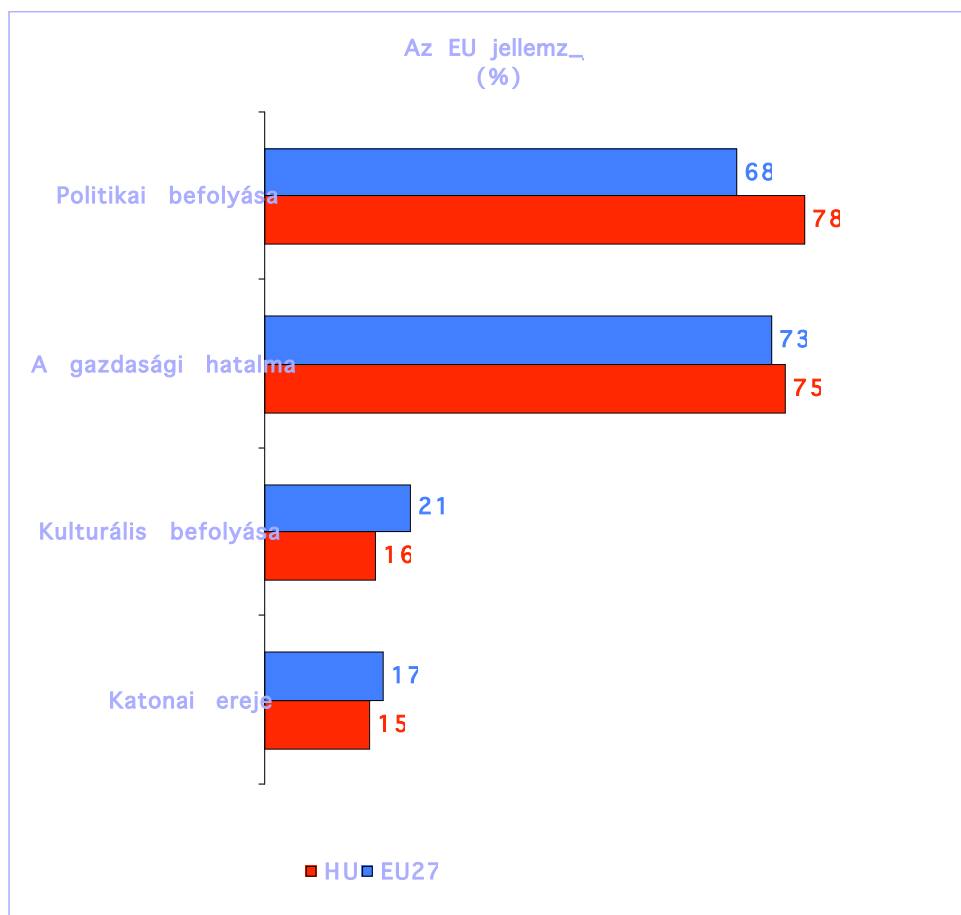
III. Magyarország és az EU

Az országok összefogásának jelentősége

Az Eurobarométer-felmérés kérdései között az is szerepelt 2009 őszén, hogy vajon milyen tényezők határozzák meg leginkább egy ország vagy egy országcsoport hatalmát és befolyását a világban.

A magyarok ugyanazt a rangsort állították fel, mint az EU polgárai, hasonló szavazati arányokkal. Az első helyre a gazdasági hatalom került, amelyet a megkérdezettek több mint négyötöde említett meg az első vagy második helyen. Ezt a politikai befolyás követi, amelyet hazánkban 69%, az EU átlagában 61% jelölt meg. Az emberek közel harmada gondolt még a katonai erőre is. A legkevésbé a kulturális befolyás érvényesül Európa polgárai szerint.

Ugyanezeket a tényezőket a következő kérdésnél már aszerint kellett rangsorolniuk a felmérésben résztvevőknek, hogy mennyire jellemzik ezek az EU-t. Itt már megelőzte a politikai befolyás a gazdasági hatalmat a magyarok szerint. Az EU polgárai átlagban úgy látták, hogy elsősorban a gazdasági hatalom adja az EU jelentőségét és csak ezután következik a politikai befolyás.



Az EU polgárainak mintegy negyede (21%) és a magyarok 16%-a szerint jellemzi az EU-t kulturális befolyás. Legkevésbé katonai erejével jellemeznék az EU-t a megkérdezettek, de erre nagyon hasonló arányban voksoltak a megkérdezettek, mint a kulturális befolyásra, tehát a megkérdezettek szerint nincs nagy különbség a két terület jelentősége között az EU életében .

Magyarország szerepe az EU-ban

Az EU világban betöltött szerepe után az a kérdés is felmerült, hogyan látják az emberek hazájuk szerepét és jelentőségét az EU-n belül. Hazánkban és az EU átlagában is a megkérdezettek alig több mint fele fejezett ki elégedettséget azzal, ahogyan a demokrácia működik az EU-ban. Saját hazájukra vonatkoztatva hasonló arányban elégedetlenek az EU polgárai. A magyarok sokkal kevésbé tartják megfelelőnek a demokrácia működését hazánkban (23%), mint az EU-ban.

Érdekes jelenség, hogy mind a magyarok, mint az EU polgárai nagyobb arányban elégedettek a demokráciával az EU-ban, mint ahányan ki merik jelenteni, hogy értik az EU működését. Magyarországon 8% pont, az EU átlagában 10% pont különbséget mutatott ki az Eurobarométer ezekben a kérdésekben.

Az EU-ba vetett bizalom és a demokráciával való elégedettség mellett is a magyarok több mint fele (54%) nem érzi, hogy hazánk érdekeit kellő mértékben figyelembe veszi az EU. Átlagban az EU polgárainak 39%-a találja megfelelőnek hazája szempontjainak képviselését. A leginkább Luxemburg polgárai biztosak érdekeik érvényesíthetőségében (65%), a legkevésbé Lettország lakói (19%).

Az egyes államok eredményeit áttekintve néhány kivétellel elmondható, hogy a régebbi tagországok lakói nagyobb arányban elégedettek hazájuk képviselésével, mint az újabbak. Jelentős különbség mutatkozik abban is, ahogy az euró-övezet tagjai és az azon kívüliek ítélik meg saját befolyásukat. A közös fizetőeszközzel rendelkező államok átlagában 42% tartja megfelelőnek hazája képviselését, amittől 7% ponttal marad el az eurózónán kívüliek összességében mért arány.

Döntéshozatali szintek az EU-n belül

A magyarok többsége úgy érzi, hogy leginkább a nemzeti szinten hozott döntések határozzák meg az életét (57%), jóval nagyobb arányban, mint a regionális vagy helyi (33%), illetve az európai szintű (8%) intézkedések. Ezzel hazánk nem tér el jelentősen az európai átlagtól.

Azt is fel kellett mérniük a megkérdezetteknek, hogy az európai szintű döntéshozatalban mennyire játszhatnak szerepet a helyi vagy regionális szintű

elvek. A magyarok ezek képviselőjét jóval erősebbnek érzik (37%), mint az EU polgárai átlagban (19%).

Az Eurobarométer-felmérések rendszeresen kitérnek arra is, hogy az EU polgárai mennyire elégedettek a jelenlegi döntéshozatali szintekkel, mely területen biztosítanának széleskörűbb hatáskört az EU-nak és melyek azok a kérdések, amelyekben inkább korlátoznák azt. Már a korábbi eredményeknél is megfigyelhető volt, hogy a magyarok a mindennapi életüket közvetlenül érintő kérdésekben a nemzeti szintű döntéshozatalt tartják megfelelőnek a hazai intézményekkel kapcsolatos bizalmatlanság ellenére is. Ennek megfelelően a nemzeti szint bizonyult a legjobbnak hazánkban a nyugdíjak kérdésében (74%), oktatási ügyekben (67%), az egészségügyben (65%) és az adózásban (68%).

A nemzetközi összefogást igénylő kérdésekben viszont az EU-val együtt kellene döntenie Magyarországnak a megkérdezettek szerint. Ebbe a csoportba tartozik a bűnüldözés (69%), a terrorizmus elleni küzdelem (89%), a védelmi és külpolitikai kérdések (78%), a gazdasági nehézségekkel küszködő régiók támogatása (65%), a bevándorlás (67%), az energiaügyek (70%), a környezetvédelem (71%), illetve a tudományos és technológiai kutatás (75%) is.

Erősen megoszlottak a vélemények több területen, amelyeket hasonló arányban tartanak nemzeti hatáskörben vagy utalnának európai szintre a magyarok. Ezek közé tartozik a társadalmi jólét kérdése, a munkanélküliség elleni harc, a mezőgazdaság és halászat, a fogyasztóvédelem, a közlekedés, a gazdaság, illetve az infláció elleni küzdelem.

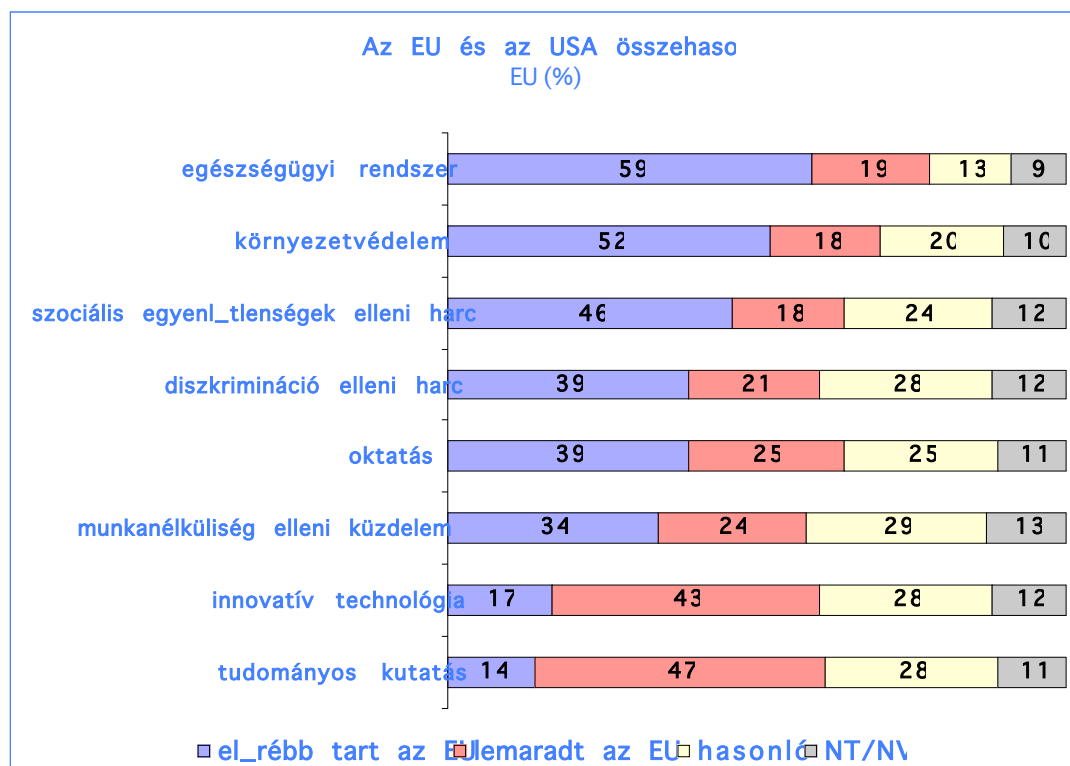
IV. Az EU gazdasága

Az EU gazdasága nemzetközi összehasonlításban

Az Eurobarométer-felmérés során kiderült, hogy az EU polgárai kulcsfontosságúnak tartják egy ország vagy országcsoporthoz gazdasági erejét a világban betöltött szerepe szempontjából. Egy kérdéssor segítségével lehetőségük nyílt arra, hogy összehasonlítsák az EU gazdaságát néhány másik országgal.

Az EU lakóinak közel harmada látja úgy, hogy az EU gazdasága jobban teljesít, mint az amerikai gazdaság (30%), szinte ugyanennyien helyezkedtek ellentétes álláspontra (32%) és 27% szerint hasonló a gazdasági teljesítménye az összehasonlítás szereplőinek. Kevésbé osztotta meg Japán a megkérdezetteket: 41%-uk szerint rosszabbul teljesít nála az EU és 24% szerint jobban. Hasonló arányokkal szerepelt az EU a Kínával való összehasonlításban is. Indiánál azonban már 43% jobbnak tartja az európai gazdaságot és csak 12% gondolja hasonlóknak. Még ennél is többen hozták ki az EU-t győztesnek a Brazíliával (46%) és az Oroszországgal való összehasonlításból (47%).

Az Egyesült Államokkal több szempontból is összevethették az EU-t a megkérdezettek. Az európaiak több mint felének véleménye szerint előrébb tart az EU az egészségügyi rendszer és a környezetvédelem területén. A legtöbb megkérdezett szerint a társadalmi egyenlőtlenségek, a diszkrimináció, a munkanélküliség elleni harc és az oktatás területén is példát mutat az EU.



Az EU polgárainak közel fele azonban úgy véli, hogy lemaradt az EU az Egyesült Államokhoz képest az innovatív technológiák kifejlesztésében és alkalmazásában; emellett pedig a tudományos kutatásban is kimutatható az Egyesült Államok előnye.

Az EU és a globalizáció

A gazdasági jelenségek vizsgálatakor megkerülhetetlen a globalizáció kérdése. Az Eurobarométer több kérdés segítségével is vizsgálta, hogyan viszonyulnak az EU polgárai ehhez a fogalomhoz, aminek eredménye egy meglehetősen vegyes kép lett. A megosztottságot jól mutatja, hogy a magyarok 41%-a számára pozitív fogalom a globalizáció, és az EU átlagában is 52% ez az arány.

Magyarországon 61%, az EU átlagában 66% nyilatkozta, hogy a globalizáció kedvező lehetőséget kínál a gazdasági növekedésre. Az EU polgárai hasonló arányban azt is nyilatkozták, hogy a globalizáció felerősíti a társadalmi egyenlőtlenségeket. Ezzel a magyarok jelentős többsége (70%) egyetértett. Emellett hazánkban és az EU átlagában is a megkérdezettek körülbelül fele úgy vélekedett, hogy a globalizáció segíti a szegényebb országok fejlődését. A többség szerint hozzájárul ahhoz is, hogy több külföldi befektetés érkezzen az egyes országokba.

Hazánkban és az EU-ban a megkérdezettek közel negyede nyilatkozta, hogy a globalizáció véd meg minket az árak emelkedésétől, de a többség ennek épp az ellenkezőjét állította. Pozitív hatást a többség a béke megteremtésének segítségével tulajdonított a globalizációnak.

Erősen megosztotta a megkérdezetteket az a kérdés is, hogy a nemzeti kultúrára milyen hatással van a globalizáció. Hazánkban 53% szerint veszélyezteti a kultúrát, az EU átlagában 41% helyezkedett erre az álláspontra. Ennél magasabb arányban azonban azt is hozzátették a megkérdezettek, hogy a globalizáció által az emberek nyitottabbak lesznek más kultúrákra.

Összességében a többség arra a véleményre hajlott, hogy a globalizáció inkább a nagy cégeknek hoz hasznot és nem az egyszerű polgároknak. A megkérdezettek többsége szerint azonban az EU-nak megvan a megfelelő hatalma és eszköze ahhoz, hogy megvédje gazdasági érdekeit és lakóit a globalizáció negatív hatásaitól, illetve hogy segítsen nekik a hasznukra fordítani azt.

A gazdasági fejlődés és a környezetvédelem

Az Eurobarométer-felmérés során több kérdésben is megmutatkozott, hogy az európai polgárok számára a jelenlegi helyzetben a gazdasági fejlődés jelenti a legfőbb prioritást. Ezzel kapcsolatban adódott a kérdés, hogy milyen áron szeretnék ezt megvalósítani az EU lakói. A válaszadók bizonytalanságát jól mutatja, hogy a kérdés feltevésének módja nagy arányban befolyásolta a válaszokat. Ezen a ponton ugyanis a kérdezők véletlenszerűen két csoportba osztották a felmérés résztvevőit, és más megfogalmazásban kérték véleményüket.

A magyarok egyik csoportjának 70%-a egyértelműen kijelentette, hogy a gazdasági fejlődésnek akkor is prioritást kell élveznie, ha az a környezet rovására megy. A felmérésben résztvevők másik fele viszont azzal értett egyet hasonló arányban, hogy a környezetvédelemnek akkor is elsőbbséget kell kapnia, ha az a gazdasági fejlődés rovására megy.

Az EU többi országának lakói valamivel környezettudatosabb szemléletről tettek tanúbizonyságot. A véletlenszerűen elosztott csoportok egyikében a megkérdezettek közel fele-fele arányban támogatták és ellenezték az állítást, amely szerint a gazdaság fejlesztése fontosabb, mint a környezet állapota. A Fordítva feltett kérdésnél azonban már 70% mondta, hogy a környezet védelme az elsődleges szempont.

Az éghajlatváltozás kérdését közelebbről is megvizsgálta az Eurobarométer. Egy felsorolásból több olyan intézkedést választhattak a megkérdezettek, amelyeket szerintük az EU-nak meg kell hoznia az éghajlatváltozás elleni küzdelemben.

A magyarok közel fele (45%) szerint a környezetbarát iparágak, szolgáltatások és technológiák kifejlesztése vinne közelebb a kívánt eredményhez. Hasonló arányban (44%) jelölték meg ezt a területet az EU polgárai is. A megkérdezettek körülbelül harmada a szén-dioxid kibocsátás csökkentését is fontosnak tartaná. A magyarok 38%-a, az EU polgárainak harmada (33%) szerint az ipar, a mezőgazdaság és a közlekedés területén megjelenő EU-s politikában is érvényesíteni kell az éghajlatváltozás elleni küzdelem szempontjait.

A környezetkímélő autók kifejlesztését az EU polgárainak negyede (25%) támogatná, a magyarok valamivel kisebb arányban tennének ezért (16%). A legkisebb arányban hazánkban (11%) és az EU átlagában (10%) is a nukleáris energia használatának fejlesztésével rokonszenveztek a megkérdezettek.

Az EU pénzügyi reformja

A főbb gazdasági tényezők között az EU jelenlegi pénzügyi rendszerének reformja is felmerült az Eurobarométer 2009 őszén végzett felmérése során. Ennek kapcsán kiderült, hogy az EU polgárai meglehetősen megosztottak a reform legfontosabb kérdéseiben. A megkérdezettek 26%-a szerint a költségek, kockázatok és hasznok átláthatóságát kell a legfőbb prioritásként kezelni. Ugyanennyien vannak azok, akik inkább a pénzügyi piacok és intézmények erősebb, európai szintű felügyeletét tűznék ki célul. Szinte ugyanennyien (24%) helyeznék a legnagyobb hangsúlyt inkább a pénzügyi menedzserek elszámoltathatóságára, a bónuszokra is kiterjedően. A válaszadók fennmaradó 13%-a inkább állami kezességvállalást szorgalmazna az egyének betéeteire vonatkozóan.

A magyarok fele számára az elszámoltathatóság lenne a legfőbb szempont a reformok során. Ezt jóval lemaradva követi az átláthatóság (17%), az európai felügyelet megteremtése (16%) és az állami garancia (12%).

Az EU polgárainak pénzügyi helyzete

Az EU pénzügyei mellett az EU polgárainak pénzügyi helyzete is fontos szerepet kapott az Eurobarométer-felmérésben. A kérdésekből hazánkban az a kép rajzolódott ki, hogy a megkérdezettek 60%-a számára lehetetlen a jövő tervezése a jelenlegi anyagi helyzetében, csak egyik napról a másikra élnek. Mindössze a megkérdezettek negyede (26%) merte kijelenteni hazánkban, hogy tudja, hogyan alakul az élete az elkövetkező hat hónapban. A megkérdezettek tizede (12%) rendelkezett a felmérés idején egy vagy két évre szóló tervekkel.

Az EU átlagában kedvezőbb képet mutatnak a válaszok. A megkérdezettek közel harmadának (32%) van terve fél évre előre és közel ugyanennyien (28%) vannak azok is, akik egy vagy két évre tudnak tervezni a jelenlegi helyzetben. Napról napra él saját bevallása szerint 35%. A legnagyobb arányban a lettek (65%) és a bolgárok (61%) panaszkodtak anyagi helyzetükről, alig megelőzve a magyar megkérdezetteket.

Az EU polgárainak lehetőségük nyílt összehasonlítani helyzetüket az öt évvel ezelőttivel. A magyarok 70%-a mondta, hogy romlott háztartásának vásárlóereje. Hasonló arányban csak a görögök (71%) számoltak be negatív fejleményekről, a többi országban ettől jóval elmaradt azok aránya, akiknek rossz irányba változott az anyagi helyzete öt év alatt, amit az EU 45%-os aránya is mutat.

Javulásról hazánkban 5% számolt be, szemben az EU átlagában kimutatott 17%-kal. Az EU polgárainak több mint harmada (36%) nem érez változást háztartásának vásárlóerejében. Hazánkban a megkérdezettek negyede tudta változatlan szinten tartani ezt a területet.

V. A gazdasági válság

A válság hatása a munkaerőpiacra

A 2009 őszén végzett Eurobarométer-felmérés során többször megmutatkozott, hogy a gazdasági válság rányomja a bélyegét az EU polgárainak hangulatára. A felmérés azt is igyekezett kideríteni, hogy a megkérdezettek látják-e az alagút végét, vagy egyelőre még nem számítanak javulásra.

A magyarok az EU átlagával megegyező arányban (38%) nyilatkozták, hogy a válság munkaerőpiacra gyakorolt hatása már elérte a csúcstól kezdve apránként javulás várható. A többség azonban hazánkban (56%) és az EU átlagában (54%) is úgy látja, hogy a legrosszabb még hátravan.

Az euró szerepe a válság leküzdésében

A magyar megkérdezettek 61%-a szerint a jelenlegi gazdasági és pénzügyi válsággal szemben védettebb lett volna hazánk, ha tagja az euró-övezetnek. A nemzeti valutával rendelkező EU tagállamok között ez kiemelkedő aránynak számít, átlagban csak a megkérdezettek harmada (34%) vélekedett hasonlóan.

Azokban az országokban, ahol az euró már felváltotta a nemzeti fizetőeszközt, a megkérdezettek körülbelül fele gondolja, hogy a válság ellen hatékonyabban lehetett volna védekezni a hazai valutával, míg a válaszadók másik fele nem értett egyet ezzel az állítással.

Összességében az EU polgárainak 41%-a szerint enyhítette az euró a válság hatásait, míg 45% határozottan cáfolja, hogy ilyen szerepet játszott volna a közös fizetőeszköz.

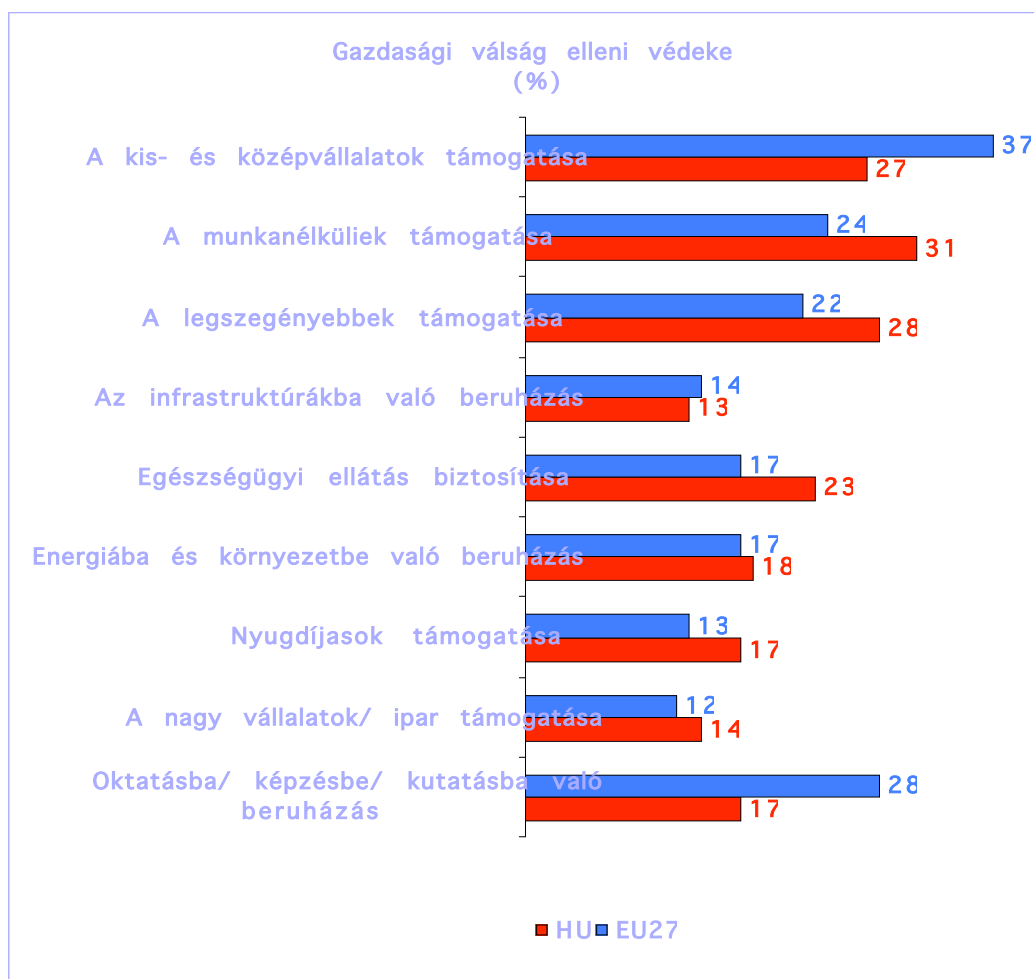
A válság leküzdését szolgáló intézkedések

Felmerült a kérdés, hogy ki és milyen eszközökkel állhatná útját a válság továbbgyűrűzésének. A legtöbb magyar a világ gazdasági hatalmait tömörítő G-20-ra számítana ezen a területen (29%). A megkérdezettek mintegy negyede (22%) várná az EU-tól a problémák megoldását. Ugyanannyi magyar számít az Egyesült Államok közreműködésére (13%), mint ahány a magyar kormányra és a Nemzetközi Valutaalapra.

Az EU polgárainak átlaga is erős megosztottságot mutat a kérdésben, de a legtöbben itt már az EU-tól (22%) várnak intézkedéseket. Közel ennyien számítanak hazájuk kormányára (19%) és a G-20-ra is (18%). Jóval kevesebben várják el az Egyesült Államok (12%) és a Nemzetközi Valutaalap (11%) közreműködését. Az EU polgárainak több mint tizede (12%) nem tudott vagy nem akart válaszolni a kérdésre.

A magyarok, akárcsak az EU lakóinak kétharmada szerint az EU intézményei között felmerült intézkedések közül hatékony megoldás lehetne a válság ellen, ha nemzetközi szinten több hatalmat kapna az EU a pénzügyi szolgáltatások szabályozásában. Ugyanennyien vélik, hogy a legfontosabb nemzetközi pénzügyi csoportok megfigyelése és felügyelete is pozitív eredménnyel járna. Szintén kétharmad tartaná kívánatosnak, hogy az EU felügyeleti tevékenységet végezzen minden olyan esetben, amikor közpénzekből kerül sor egy pénzintézet megmentésére.

Még ennél is többen vannak meggyőződve arról, hogy az EU-tagországok pénzügyi és gazdasági politikájának fokozottab összehangolása is hatékony intézkedésnek bizonyulna a válság idején.



Más területeket érintő intézkedésekről is elmondhatták véleményüket az EU polgárai. A válaszok azt mutatják, hogy a magyarok közel harmada (31%) a munkanélküliek támogatását tenné az első helyre. Hazánkban közel ennyien helyeznék hangsúlyt a legszegényebbek (28%) felkarolása mellett a kis- és közép vállalatok támogatására (27%). A legkevésbé a nagyvállalatokat, az ipart és az infrastruktúra fejlesztését támogatnák a magyar megkérdezettek a válság elleni küzdelemben.

Az EU polgárai jóval nagyobb arányban (28%) látnak lehetőséget a válságból való kilábalásra az oktatás, a képzés és a kutatás elősegítése révén, mint a magyar megkérdezettek (17%). Az EU lakói ennél a területnél nagyobb hangsúlyt csak a kis- és közép vállalatok támogatására (37%) fektetnék a jelenlegi helyzetben.

A reformokra vonatkozó kérdések feltevésekor ismét két csoportra osztotta az Eurobarométer a felmérésben résztvevőket és eltérően megfogalmazott állításokról kérte véleményüket.

A magyarok és az EU-polgárok körülbelül fele értet egyet azzal, hogy a pénzügyi és gazdasági válság megkönnyíti a reformok bevezetését. A másik csoportban a hazai megkérdezettek szinte egyhangúlag mondták (87%), hogy a válság idején nehezebb reformokat bevezetni, és ilyen formában már az EU polgárainak 67%-a is egyetértett az állítással.

A megfogalmazástól független viszont az, hogy a magyarok és az EU polgárainak többsége szerint a sikeres jövő érdekében több reformra van szükség. A megkérdezettek körülbelül kétharmada így gondolkozik akkor is, ha a reformok igényére vagy a meglévő reformokkal való elégedettségre vonatkozik a kérdés. Magyarországon 74%, az EU átlagában 71% szerint a jövő érdekében akkor is szükségesek a reformok, ha azok áldozatokra kényszerítik a jelenlegi generációt.

Az európai gazdaság teljesítményének javítása

A válságból való kilábalás mellett az a kérdés is felmerült a legutóbbi Eurobarométer-felmérés során, hogy milyen intézkedések javíthatnák az európai gazdaság jelenlegi teljesítményét. Az EU polgárainak többsége ezen a területen is az oktatás és a szakképzés fejlesztésére támaszkodna a jelenleginél nagyobb mértékben. A lehetséges megoldások közül a legkevésbé a munkaidő növelése nyerné meg az európaiak tetszését, ezt kevesebb, mint 10% támogatná összességében.

A fenntartható fejlődés érdekében az EU polgárainak harmada (31%) a kutatást és az innovációt ösztönözné az európai iparban. Hasonló számban (30%) voksoltak a megkérdezettek a termékek és szolgáltatások környezetbarát előállításának támogatására. A mezőgazdaság támogatását is fontosnak tartja 27% és a megkérdezettek negyede szerint ösztönözni kellene, hogy az EU polgárai saját vállalkozásba fogjanak.

A megkérdezettek ötöde (19%) kíváncsi a bevándorlási hullám európai gazdasági igényeknek megfelelően történő szabályozását. Ez pontosan akkora súlyt kapott az európai eredményekben, mint a fogyasztói jogok megerősítése vagy az új ötletek és alkotások megfelelő díjazása. Ennél kevesebben fektetnének informatikai vagy kommunikációs technológiák fejlesztésébe (16%), a közszolgálatok ésszerűsítésébe (15%) vagy a szolgáltatási szektor korszerűsítésébe (14%).

A legkisebb arányban a legális bevándorlók integrációját (7%) tekintenék prioritásként az EU polgárai. A nagysebességű internethez való hozzáférés javítását is nagyon kevesen tartják olyan feladatnak, amelyre az EU-nak figyelmet kellene fordítania a jövőben.

A magyar megkérdezettek válaszai nagyon hasonlóan alakultak az EU átlagához. Jelentős eltérést a mezőgazdaság megítélésénél mutatott ki az Eurobarométer, amelyet a magyarok fele (51%) szerint kellene az EU-nak prioritásként kezelnie, ez majdnem kétszerese az európai szinten mért átlagnak.

VI. Összefoglaló

A 2009 őszén végzett Eurobarométer-felmérés idején a gazdasági válság még mindig rányomta bélyegét a magyarok és az EU többi polgárának életére és hangulatára. A munkanélküliség továbbra is kiemelt problémaként jelent meg az emberek életében; a magyarok és az EU polgárainak többsége szerint is ez a legjelentősebb probléma, amellyel hazájuknak szembe kell néznie.

A magyarok 58% nyilatkozta 2009 őszén, hogy nem elégedett életével. A korábbi felmérések eredményeihez hasonlóan Magyarországot ismét csak Bulgária előzi meg elégedetlenségben, ahol a hazánkban mértnél 20% ponttal alacsonyabb az életükkel kapcsolatban pozitív érzéseket kifejezők aránya.

Magyarországon 4% ponttal, azaz 53%-ra nőtt azok aránya az előző felmérés óta eltelt időszakban, akik megbíznak az EU-ban. Ez meghaladja azt a szintet, amelyet az összes tagország átlagában mutatott ki az Eurobarométer, ebben a kérdésben tehát pozitívabbnak bizonyultak a magyarok az európai átlagnál. Ugyanilyen arányban éreznek bizalmat az ENSZ iránt is a magyarok.

Hazánkban a felmérésben résztvevők harmada szerint előnyös, hogy Magyarország az EU tagjává vált. A többség úgy véli azonban, hogy az EU tagjának lenni se nem jó, se nem rossz. A megkérdezettek ötöde kimondottan kedvezőtlennek értékeli hazánk uniós csatlakozását.

Hazánkban és az EU átlagában is a megkérdezettek közel fele számára az EU az utazás, a tanulás és a munkavállalás szabadságát jelenti. Jóval kevesebben vannak itthon azok, akik az euróval társítják az EU fogalmát (28%) és közel ennyien asszociálnak a munkanélküliségre is.

A felmérés során hazánkban az EU legfontosabb intézményei közül az Európai Parlament bizonyult a legismertebbnek (92%), ezt az Európai Bizottság (81%), majd az Európai Tanács (69%) követi. A legkevésbé ismertnek az Európai Központi Bank bizonyult, amelyről csupán a magyarok kétharmada hallott.

A magyarok több mint harmada szerint kedvező fejlemények tapasztalhatók az EU-ban. Nem sokkal kevesebben helyezkedtek semleges álláspontra ebben a kérdésben és 27% szerint kimondottan rossz a jelenlegi irány. A fél évvel korábbi felmérés eredményeivel összehasonlítva 8% pontot emelkedett az EU jelenlegi folyamatait pozitívan értékelők aránya.

A felmérésben résztvevők azt is elmondhatták, hogy véleményük szerint azon területek közül, amelyekre az európai integráció az elmúlt években összpontosított, melyeket kellene még jobban hangsúlyozni az EU további fejlesztésének érdekében. A korábbi felmérések eredményéhez hasonlóan a hazai megkérdezettek többsége szerint leginkább a gazdasági ügyeket kellene

előtérbe helyezni. Ezt az energiaügy és a szociális és egészségügyi kérdések követik a magyarok által felállított rangsorban.

Az Eurobarométer-felmérés kérdései között az is szerepelt 2009 őszén, hogy vajon milyen tényezők határozzák meg leginkább egy ország vagy egy országcsoport hatalmát és befolyását a világban. Hazánkban a lista élére a gazdasági hatalom került, amelyet a megkérdezettek több mint négyötöde említett meg az első vagy második helyen. Ezt a politikai befolyás követi, amelyet hazánkban 69% jelölt meg.

Ugyanezeket a tényezőket a következő kérdésnél már aszerint kellett rangsorolniuk a felmérésben résztvevőknek, hogy mennyire jellemzik ezek az EU-t. Itt már megelőzte a politikai befolyás a gazdasági hatalmat a magyarok által felállított sorrendben.

Hazánkban és az EU átlagában is a megkérdezettek alig több mint fele fejezett ki elégedettséget azzal, ahogyan a demokrácia működik az EU-ban. Saját hazájukra vonatkoztatva hasonló arányban elégedetlenek az EU polgárai. A magyarok sokkal kevésbé tartják megfelelőnek a demokrácia működését hazánkban (23%), mint az EU-ban.

Az Eurobarométer 2009 őszén végzett felmérése kimutatta, hogy az EU polgárai meglehetősen megosztottak az EU pénzügyi reformjának legfontosabb kérdéseiben. A megkérdezettek negyede szerint a költségek, kockázatok és hasznok átláthatóságát kell a legfőbb prioritásként kezelni. Ugyanennyien vannak azok, akik inkább a pénzügyi piacok és intézmények erősebb, európai szintű felügyeletét tűznék ki célul. Hasonló volt azok aránya is, akik a legnagyobb hangsúlyt inkább a pénzügyi menedzserek elszámoltathatóságára helyeznék. A válaszadók fennmaradó 13%-a inkább állami kezességvállalást szorgalmazna az egyének betéteire vonatkozóan.

A magyarok és az EU polgárainak többsége azt nyilatkozta a felmérés során, hogy a gazdasági válság munkaerőpiacra gyakorolt hatását tekintve a legrosszabb még csak ezután következik. A magyarok és az EU lakóinak kétharmada szerint hatékony megoldás lehetne a válság ellen, ha az EU nemzetközi szinten szélesebb hatáskörrel bírna a pénzügyi szolgáltatások szabályozásában. Ugyanennyien vélik, hogy a legfontosabb nemzetközi pénzügyi csoportok megfigyelése és felügyelete is pozitív eredménnyel járna. Szintén kétharmad tartaná kívánatosnak hogy az EU felügyelje azokat az eseteket, amikor közpénzekből kerül sor egy pénzintézet megmentésére.

Az Eurobarométer azt a kérdést is feltette, hogy a válság leküzdése mellett milyen intézkedések javíthatnák az európai gazdaság jelenlegi teljesítményét. Az EU polgárainak többsége ezen a területen az oktatás és a szakképzés fejlesztésére támaszkodna a jelenleginél nagyobb mértékben.

VII. Mellékletek

A vizsgálat magyar nyelvű kérdőíve

NT	A	Projekt témaszáma (101-105)	
		EB72.3 A	
NT	B	Ország kódja (106-107)	
		EB72.3 B	
NT	C	EOS témaszáma (108-110)	
		EB72.3 C	
NT	D	Kérdőív sorszáma (111-116)	
		EB72.3 D	
NT	E	Véletlenszerűen kiválasztott csoportok	
			(117)
NT	A		1
NT	B		2
		EB72.1 E	

RT	A 28 ITEMET CSAK TÖRÖKORSZÁGBAN KÉRDEZZE	
RT	A 29 ITEMET CSAK HORVÁTORSZÁGBAN KÉRDEZZE	
RT	A 30 ITEMET CSAK A CIPUSI TÖRÖK KÖZTÁRSASÁGBAN KÉRDEZZE	
RT	A 31-ES ITEMET CSAK MACEDÓNIÁBAN - VOLT JUGOSZLÁV KÖZTÁRSASÁGBAN KÉRDEZZE	
NT	Q1	Kérem, mondja meg milyen ország állampolgára Ön ?
RT	TÖBB VÁLASZ LEHETSÉGES	
		(138-170)
NT	Belgium	1,
NT	Dánia	2,
NT	Németország	3,
NT	Görögország	4,
NT	Spanyolország	5,
NT	Franciaország	6,
NT	Írország	7,
NT	Olaszország	8,
NT	Luxemburg	9,
NT	Hollandia	10,
NT	Portugália	11,
NT	Egyesült Királyság (Nagy-Britannia, Észak-Írország)	12,
NT	Ausztria	13,
NT	Svédország	14,
NT	Finnország	15,
NT	Ciprusi (Dél) - Köztársaság	16,
NT	Csehország	17,
NT	Észtország	18,
NT	Magyarország	19,
NT	Lettország	20,
NT	Litvánia	21,
NT	Málta	22,
NT	Lengyelország	23,
NT	Szlovákia	24,
NT	Szlovénia	25,
NT	Bulgária	26,
NT	Románia	27,
NT	Más ország	32,
NT	NT/NV	33,
	EB72.3 Q1	
RT	HA A VÁLASZ "MÁS ORSZÁG" VAGY "NEM TUDJA /NEM VÁLASZOL" FEJEZZE BE A KÉRDEZÉST !	
NT	F_ TREND KÉRDÉSEK	

NT	QA1	Összességében Ön nagyon elégedett, inkább elégedett, nem nagyon elégedett vagy egyáltalán nem elégedett az életével?
----	-----	--

RT (OLVASSA FEL)

		(191)
NT	Nagyon elégedett	1
NT	Inkább elégedett	2
NT	Nem nagyon elégedett	3
NT	Egyáltalán nem elégedett	4
NT	NT/NV	5

EB71.3 QA1

TT A QA2a KÉRDÉST NE KÉRDEZZE A CIPRUSI TÖRÖK KÖZTÁRSASÁGBAN - A CIPRUSI TÖRÖK KÖZTÁRSASÁG LÉPJEN A QA2b KÉRDÉSRE

NT QA2a Hogyan ítélné meg a jelenlegi helyzetet a következő területeken?

RT (MUTASSA A KÁRTYÁT A FOKOZATOKKAL - CSAK EGY VÁLASZ LEHETSÉGES SORONKÉNT)

	OLVASSA FEL	Nagyon jó	Inkább jó	Inkább rossz	Nagyon rossz	NT/NV
NT						
NT (192)	1 A gazdasági helyzet Magyarországon	1	2	3	4	5
NT (193)	2 Az európai gazdaság helyzete	1	2	3	4	5
NT (194)	3 A világ-gazdaság helyzete	1	2	3	4	5
NT (195)	4 Az Ön munkavállalói helyzete	1	2	3	4	5
NT (196)	5 Háztartásának anyagi helyzete (N)	1	2	3	4	5
NT (197)	6 A foglalkoztatottság helyzete Magyarországon	1	2	3	4	5
NT (198)	7 A környezet állapota Magyarországon	1	2	3	4	5

EB71.3 QA2a

RT A QA3a KÉRDÉST NE KÉRDEZZE A CIPRUSI TÖRÖK KÖZTÁRSASÁGBAN - A CIPRUSI TÖRÖK KÖZTÁRSASÁG LÉPJEN A QA3b KÉRDÉSRE

MT QA3a Kérem, mondja meg a következő területek mindegyikéről, hogy Ön szerint a magyarországi helyzet jobb vagy rosszabb, mint az Európai Unió országainak átlaga?

RT (MUTASSA A KÁRTYÁT A FOKOZATOKKAL - CSAK EGY VÁLASZ LEHETSÉGES SORONKÉNT)

	(OLVASSA FEL - ROTÁLJA)	Sokkal jobb	Valamennyivel jobb	Valamennyivel rosszabb	Határozottan rosszabb	NT/NV
NT						
NT (206)	1 A magyar gazdaság helyzete	1	2	3	4	5
NT (207)	2 A foglalkoztatottság helyzete Magyarországon	1	2	3	4	5

NT (208)	3	A megélhetési költség Magyarországon	1	2	3	4	5
NT (209)	4	Az energiaárak Magyarországon	1	2	3	4	5
NT (210)	5	Az életszínvonal Magyarországon	1	2	3	4	5
NT (211)	6	A környezet állapota Magyarországon	1	2	3	4	5

EB70.1 QA7a TREND MODIFIED

RT A QA4a KÉRDÉST NE KÉRDEZZE A CIPRUSI TÖRÖK KÖZTÁRSASÁGBAN - A CIPRUSI TÖRÖK KÖZTÁRSASÁG LÉPJEN A QA4b KÉRDÉSRE

NT QA4a Mit vár Ön az elkövetkező 12 hónaptól: a következő 12 hónap alatt jobb lesz, rosszabb lesz, vagy ugyanolyan marad ...

RT (EGY VÁLASZ LEHETSÉGES SORONKÉNT)

NT		OLVASSA FEL	JOBB	ROSSZAB B	UGYANOL YAN	NT
NT (218)	1	az Ön élete általában	1	2	3	4
NT (219)	2	a gazdasági helyzet Magyarországon	1	2	3	4
NT (220)	3	háztartásának anyagi helyzete	1	2	3	4
NT (221)	4	a munkavállalási lehetőségek Magyarországon	1	2	3	4
NT (222)	5	az Ön munkavállalói helyzete	1	2	3	4
NT (223)	6	A gazdasági helyzet az Európai Unióban	1	2	3	4
NT (224)	7	A világ-gazdaság helyzete	1	2	3	4
MT (225)	8	A légkör Magyarországon (N)	1	2	3	4

EB71.3 QA3a (ITEM 1-7) + EB70.1 QA6a (ITEM 8) TREND MODIFIED

TT A QA5a ÉS QA6a KÉRDÉST NE KÉRDEZZE A CIPRUSI TÖRÖK KÖZTÁRSASÁGBAN - A CIPRUSI TÖRÖK KÖZTÁRSASÁG LÉPJEN A QA5b KÉRDÉSRE

NT QA5a Mit gondol, mi az a két legfontosabb probléma, amelyekkel ma Magyarország szembenéz?

RT (MUTASSA A KÁRTYÁT - OLVASSA FEL - MAXIMUM 2 VÁLASZ LEHETSÉGES)

NT	Bűnözés	(234-250)
NT	Gazdasági helyzet	1,
NT	Áremelkedések és infláció	2,
NT	Adózás	3,
NT	Munkanélküliség	4,
NT	Terrorizmus	5,
NT		6,

NT	Honvédelem és külpolitika	7,
NT	Lakásügy	8,
NT	Bevándorlás	9,
NT	Egészségügyi ellátórendszer	10,
NT	Az oktatási rendszer	11,
NT	Nyugdíjak	12,
MT	Környezet	13,
MT	Energia	14,
NT	Más (Spontán)	15,
MT	Egyik sem (SPONTÁN)	16,
NT	NT/NV	17,

EB71.3 QA4a TREND MODIFIED

NT QA6a És mi az a két legfontosabb probléma, amelyekkel Ön pillanatnyilag szembenéz?

RT (MUTASSA A KÁRTYÁT - OLVASSA FEL - MAXIMUM 2 VÁLASZ LEHETSÉGES)

		(251-267)
NT	Bűnözés	1,
NT	Gazdasági helyzet	2,
NT	Áremelkedések és infláció	3,
NT	Adózás	4,
NT	Munkanélküliség	5,
NT	Terrorizmus	6,
NT	Honvédelem és külpolitika	7,
NT	Lakásügy	8,
NT	Bevándorlás	9,
NT	Egészségügyi ellátórendszer	10,
NT	Az oktatási rendszer	11,
NT	Nyugdíjak	12,
MT	Környezet	13,
MT	Energia	14,
NT	Más (SPONTÁN)	15,
MT	Egyik sem (SPONTÁN)	16,
NT	NT/NV	17,

EB71.3 QA5a TREND MODIFIED

TT A QA7a ÉS QA8a KÉRDÉSEKET CSAK AZ EU27-BEN KÉRDEZZE - FYROM, TR ÉS HR LÉPJEN A QA7b KÉRDÉSRE - A CIPRUSI TÖRÖK KÖZTÁRSASÁG LÉPJEN A QA7c KÉRDÉSRE

NT QA7a Általában véve, Ön szerint Magyarország Európai Unió tagsága egy ...

RT (OLVASSA FEL)

NT jó dolog, 1
 NT rossz dolog, 2
 NT se nem jó, se nem rossz dolog? 3
 NT NT/NV 4

EB71.3 QA6a

NT QA8a Mindent figyelembe véve, Ön szerint Magyarországnak előnyére vált Európai Unió tagsága?

NT előnyére vált 1
 NT nem vált előnyére 2
 NT NT/NV 3

EB71.3 QA7a

TT A QA9a KÉRDÉST NE KÉRDEZZE A CIPRUSI TÖRÖK KÖZTÁRSASÁGBAN - A CIPRUSI TÖRÖK KÖZTÁRSASÁG LÉPJEN A QA9b KÉRDÉSRE

NT QA9a Jelen pillanatban, általában véve, Ön hogyan gondolja, hogy a dolgok jó irányba vagy rossz irányba mennek?

RT (EGY VÁLASZ LEHETSÉGES SORONKÉNT)

	OLVASSA FEL	A dolgok jó irányba mennek	A dolgok rossz irányba mennek	Se nem jó, se nem rossz irányba (SPONTÁ N)	NT/NV
NT					

NT (308)	1	Magyarországon	1	2	3	4
NT (309)	2	Az Európai Unióban	1	2	3	4
MT (310)	3	Az Amerikai Egyesült Államokban	1	2	3	4

EB71.3 QA8a (ITEMS 1-2) + EB71.1 QA8a (ITEM 3)

RT KÉRDEZZE MINDENKITŐL

NT QA10 Most azt szeretném megkérdezni Öntől, hogy mennyire bízik Ön a következő intézményekben? Kérem a felsorolt intézmények mindegyikéről mondja meg, hogy inkább bízunk bennük, vagy inkább nem bízunk bennük.

RT (EGY VÁLASZ LEHETSÉGES SORONKÉNT)

	OLVASSA FEL	INKÁBB BÍZIK	INKÁBB NEM BÍZIK	NT/NV/NIN CS VÉLEMÉNYE
NT				

NT (314)	1	A sajtó	1	2	3
NT (315)	2	rádió	1	2	3
NT (316)	3	televízió	1	2	3
NT (317)	4	Az internet	1	2	3
NT (318)	5	hadsereg	1	2	3
MT (319)	6	Igazságszolgáltatás/magyar jogrendszer	1	2	3
NT (320)	7	politikai pártok	1	2	3
MT (321)	8	A Magyar Kormány	1	2	3
MT (322)	9	A Magyar Parlament	1	2	3
NT (323)	10	az Európai Unió	1	2	3
NT (324)	11	az ENSZ	1	2	3
MT (325)	12	Regionális vagy helyi hatóságok (N)	1	2	3
MT (326)	13	NATO (N)	1	2	3

EB71.3 QA9 (items 6-11) + EB69.2 QA12 (items 1-5) + EB70.1 QA12 (item 12-13)

NT	QA11	És általánosságban véve nagyon pozitív, inkább pozitív, semleges, inkább negatív, vagy nagyon negatív kép él Önben az Európai Unióról?
----	------	--

RT (EGY VÁLASZ LEHETSÉGES)

		(327)
NT	nagyon pozitív	1
NT	inkább pozitív	2
NT	semleges	3
NT	inkább negatív	4
NT	nagyon negatív	5
NT	NT/NV	6

EB71.3 QA10

NT	QA12	Mit jelent Önnek személyesen az Európai Unió?
----	------	---

RT (MUTASSA A KÁRTYÁT - OLVASSA FEL - TÖBB VÁLASZ LEHETSÉGES - ROTÁLJA ALULRÓL FELFELE/FELÜLRŐL LEFELE)

		(328-343)
NT	Béke	1,
NT	Gazdasági jólét	2,
NT	Demokrácia	3,
NT	Szociális védelem	4,
	Az utazás, tanulás és munkavállalás szabadsága bárhol az Európai Unióban.	
NT		5,
NT	Kulturális sokszínűség	6,
NT	Nagyobb beleszólás a világ dolgaiba	7,
NT	Euró	8,
NT	Munkanélküliség	9,
NT	Bürokrácia	10,

NT	Kidobott pénz	11,
NT	A kulturális identitás elvesztése	12,
NT	Magasabb bűnözés	13,
MT	Elégtelen ellenőrzés a külső határoknál	14,
NT	Egyéb (SPONTÁN)	15,
NT	NT/NV	16,

EB71.3 QA11

NT QA13 Hallott már Ön a(z)

NT		OLVASSA FEL	HALLOTT	NEM HALLOTT	NT/NV
NT (344)	1	az Európai Parlamentről	1	2	3
NT (345)	2	az Európai Bizottságról	1	2	3
NT (346)	3	az Európai Unió Tanácsáról	1	2	3
NT (347)	4	az Európai Központi Bankról	1	2	3

EB71.3 QA13 (item 1, 2, 4) + EB70.1 QA16 (item 3)

NT QA14 Kérem, mondja meg a következő európai szervezetek mindegyikéről, hogy Ön inkább bízik, vagy inkább nem bízik bennük?

RT (EGY VÁLASZ LEHETSÉGES SORONKÉNT)

NT		OLVASSA FEL	INKÁBB BÍZIK	INKÁBB NEM BÍZIK	NT/NV
NT (348)	1	az Európai Parlament	1	2	3
NT (349)	2	az Európai Bizottság	1	2	3
NT (350)	3	az Európai Unió Tanácsa	1	2	3
NT (351)	4	az Európai Központi Bank	1	2	3

EB71.3 QA14 (item 1, 2, 4) + EB70.1 QA18 (item 3)

NT QA15 Mi a véleménye a következő kijelentésekkel kapcsolatban? Kérem, mindegyik állításról mondja meg, hogy támogatja vagy ellenzi azt.

RT (EGY VÁLASZ LEHETSÉGES SORONKÉNT)

NT		(OLVASSA FEL - ROTÁLJA)	TÁMOGAT JA	ELLENZI	NT/NV
NT (352)	1	Európai Monetáris Unió, egyetlen közös fizetőeszközzel, az euróval	1	2	3
NT (353)	2	Az Európai Unió további bővítése, hogy a következő években más országok is tagok legyenek	1	2	3
NT (354)	3	Európa építési sebessége gyorsabb egyes országokban, mint más országokban	1	2	3

EB71.3 QA15

NT	QA16	Az európai egységesülés az elmúlt években különböző kérdésekre összpontosított. Az Ön véleménye szerint az európai intézmények mely szempontokat hangsúlyozzák az elkövetkező években, hogy a jövőben erősítsék az Európai Uniót?
----	------	---

RT	(MUTASSA A KÁRTYÁT - OLVASSA FEL A VÁLASZLEHETŐSÉGEKET - ROTÁLJA - MAX. 3 VÁLASZ LEHETSÉGES)	
----	--	--

		(355-372)
NT	A belső piac	1,
NT	A kultúrpolitika	2,
MT	A külpolitika	3,
MT	A védelmi politika	4,
NT	Bevándorlási kérdések	5,
MT	Az oktatáspolitiká	6,
NT	Környezeti kérdések	7,
NT	Energiakérdések	8,
NT	Közösségvállalás a szegényebb régiókkal	9,
NT	Tudományos kutatás	10,
NT	Szociális és egészségügyi kérdések	11,
NT	Bűnüldözés	12,
NT	Éghajlatváltozás elleni küzdelem	13,
NT	Gazdasági ügyek	14,
NT	Szállítás és energia infrastruktúra	15,
NT	Egyéb (SPONTÁN)	16,
NT	Egyik sem (SPONTÁN)	17,
NT	Nem tudja / Nincs válasz	18,

EB71.3 QA18 TREND MODIFIED

NT	QA17	Kérem, mondja meg a következő, Európai Unióval kapcsolatos állítások mindegyikéről, hogy Ön szerint azok igazak vagy hamisak?
----	------	---

RT	(EGY VÁLASZ LEHETSÉGES SORONKÉNT)	
----	-----------------------------------	--

NT		(OLVASSA FEL - ROTÁLJA)	IGAZ	HAMIS	NT
MT (373)	1	Az Európai Uniónak jelenleg huszonöt tagállama van	1	2	3
TT (374)	2	Az írek "igen"-nel szavaztak a Lisszaboni Szerződésről, 2009. október 2.-i második népszavazáson	1	2	3
NT (375)	3	Az euró-övezet jelenleg tizenkét tagállamból áll	1	2	3
MT (376)	4	(CSAK A SPLIT A-BAN) Svájc az Európai Unió tagja	1	2	3
TT (377)	5	(CSAK A SPLIT B-BEN) Izland az Európai Unió tagja	1	2	3

EB70.1 QA24 TREND MODIFIED

TT	A QA18a KÉRDÉST NE KÉRDEZZE A CIPRUSI TÖRÖK KÖZTÁRSASÁGBAN - A CIPRUSI TÖRÖK KÖZTÁRSASÁG LÉPJEN A QA19b KÉRDÉSRE	
----	--	--

NT	QA18a	Mindent egybevetve, azzal, ahogyan Magyarországon a demokrácia működik, Ön ... ?
----	-------	--

NT	QA18b	Mindent egybevetve, azzal, ahogyan az Európai Unión belül a demokrácia működik, Ön ... ?
----	-------	--

RT	(MUTASSA A KÁRTYÁT A FOKOZATOKKAL -EGY VÁLASZ LEHETSÉGES SORONKÉNT)							
RT	<div><div>(378)</div><div>(379)</div></div>							
RT	(OLVASSA FEL)		QA18a	QA18b				
NT			Magyarországon	az Európai Unióban				
NT	NAGYON ELÉGEDETT		1	1				
NT	INKÁBB ELÉGEDETT		2	2				
NT	NEM NAGYON ELÉGEDETT		3	3				
NT	EGYÁLTALÁN NEM ELÉGEDETT		4	4				
NT	NT/NV		5	5				
EB68.1 QA11a & b								
TT	A 2-ES ITEMET CSAK AZ EU27-BEN KÉRDEZZE							
NT	QA19a	Kérem, mondja meg minden egyes állítással kapcsolatban, inkább egyetért vele vagy inkább nem ért vele egyet?						
NT		OLVASSA FEL	INKÁBB EGYETÉRT	INKÁBB NEM ÉRT EGYET	NT/NV			
NT	(380)	1	Értem, hogyan működik az Európai Unió	1	2	3		
NT	(381)	2	Az Európai Unió megfelelően figyelembe veszi Magyarországot érdekeit.	1	2	3		
EB71.3 QA12a TREND MODIFIED								
RT	KÉRDEZZE MINDENKITŐL							
NT	QA20	Kérem mondja meg, hogy egyetért vagy nem ért egyet a következő állításokkal Európa építését tekintve						
RT	(MUTASSA A KÁRTYÁT A FOKOZATOKKAL - EGY VÁLASZ LEHETSÉGES SORONKÉNT)							
NT		OLVASSA FEL	Teljes mértékben egyetért	Inkább egyetért	Inkább nem ért egyet	Egyáltalán nem ért egyet	NT/NV	
NT	(383)	1	Az EU túl gyorsan nőtt	1	2	3	4	5
NT	(384)	2	Fontosabb az, ami összehozza a különböző országok polgárait annál, ami szétválasztja őket.	1	2	3	4	5
NT	(385)	3	Pillanatnyilag kevés az ötletek és projektek száma az EU-ban.	1	2	3	4	5
NT	(386)	4	Az EU nélkülözhetetlen a globális kihívásokat illetően (éghajlatváltozás, terrorizmus, stb.)	1	2	3	4	5

	EB70.1 QD16	
TT	TREND KÉRDÉSEK ELNÖKSÉG	
TT	A QA21 - QA25 KÉRDÉSEKET CSAK AZ EU27-BEN KÉRDEZZE - A TÖBBIEK LÉPJENEK A QB1a KÉRDÉSRE	
MT	QA21	Az Európai Unióban mindegyik tagállam felváltva az Európai Unió Tanácsának elnöke lesz hat hónapra. Most Svédország a soros állam. Mostanában olvasott újságban, hallott a rádióban vagy tévében vagy látott az interneten bármit Svédország elnökségéről (M)?
		(387)
NT	Igen	1
NT	Nem	2
NT	Nem tudja	3
	EB71.3 QA19 TREND MODIFIED	
TT	KÉRDEZZE MINDENKITŐL AZ EU27-BEN	
MT	QA23	Az Európai Unióban mindegyik tagállam felváltva az Európai Unió Tanácsának elnöke lesz hat hónapra. 2010 január 1.-től Spanyolország lesz a soros állam. Mostanában olvasott újságban, hallott a rádióban vagy tévében vagy látott az interneten bármit Spanyolország elnökségéről?
		(389)
NT	Igen	1
NT	Nem	2
NT	NT	3
	EB71.3 QA21 TREND MODIFIED	
RT	KÉRDEZZE MINDENKITŐL AZ EU27-BEN.	
NT	QA25	Az Európai Unió jövőjével kapcsolatban Ön nagyon derűlátó, eléggé derűlátó, eléggé borűlátó vagy nagyon borűlátó?
RT	(CSAK EGY VÁLASZ LEHETSÉGES!)	
		(391)
NT	Nagyon derűlátó	1
NT	Eléggé derűlátó	2
NT	Eléggé borűlátó	3
NT	Nagyon borűlátó	4
NT	Nem tudja / Nincs válasz	5
	EB71.3 QF1	
MT	2) AZ EU, A VILÁG, A GLOBALIZÁCIÓ	
RT	KÉRDEZZE MINDENKITŐL	

NT	QB1a	Ön szerint az alábbiak közül melyik egy ország vagy országokból álló csoport általános erejének és befolyásának a legfontosabb meghatározó tényezője a világban? Elsősorban?
----	------	--

NT	QB1b	És másodsorban?
----	------	-----------------

RT	(MUTASSA A KÁRTYÁT - EGY VÁLASZ LEHETSÉGES OSZLOPONKÉNT)	
----	--	--

		(412)	(413)
TT	OLVASSA FEL - ROTÁLJA ALULRÓL FELFELÉ/FELÜLRŐL LEFELE	QB1a	QB1b
		ELSŐSORBAN	MÁSODSORBA
NT			N
NT	Gazdasági hatalma	1	1
NT	Politikai befolyása	2	2
NT	Katonai ereje	3	3
NT	Kulturális befolyása	4	4
MT	Egyéb (SPONTÁN)	5	5
NT	Egyik sem (SPONTÁN)	6	6
NT	NT/NV	7	7

EB71.3 QB1a, b

NT	QB2a	És az Ön véleménye szerint, az alábbiak közül melyik jellemzi leginkább az Európai Uniót? Először?
----	------	---

NT	QB2b	És másodsorban?
----	------	-----------------

RT	(MUTASSA A KÁRTYÁT - EGY VÁLASZ LEHETSÉGES OSZLOPONKÉNT)	
----	--	--

		(414)	(415)
TT	OLVASSA FEL - ROTÁLJA ALULRÓL FELFELÉ/FELÜLRŐL LEFELE	QB2a	QB2b
		ELSŐSORBAN	MÁSODSORBA
NT			N
NT	A gazdasági hatalma	1	1
NT	Politikai befolyása	2	2
NT	Katonai ereje	3	3
NT	Kulturális befolyása	4	4
MT	Egyéb (SPONTÁN)	5	5
NT	Egyik sem (SPONTÁN)	6	6
NT	NT/NV	7	7

EB71.3 QB2a, b

MT	QB3	Kérem, a felsorolt állítások mindegyikéről mondja meg, hogy teljesen egyetért, valamennyire egyetért, kevésbé ért egyet vagy egyáltalán nem ért egyet.
----	-----	--

RT	(MUTASSA A KÁRTYÁT A FOKOZATOKKAL - EGY VÁLASZ LEHETSÉGES SORONKÉNT)	
----	--	--

	(OLVASSA FEL - ROTÁLJA)	Teljes mértékben egyetért	Valamennyire egyetért	Valamennyire ellenzi	Teljes mértékben ellenzi	NT
NT						
NT (416)	1 A globalizáció egy lehetőség a gazdasági fejlődéshez	1	2	3	4	5
NT (417)	2 A globalizáció növeli a szociális egyenlőtlenségeket	1	2	3	4	5
MT (418)	3 A globalizáció szükségszerűen közös szabályokat állít fel világszinten ("világkormányzás")	1	2	3	4	5
MT (419)	4 Az Európai Uniónak és az USA-nak ugyanazok az érdekeik, amikor a globalizációval foglalkoznak	1	2	3	4	5
NT (420)	5 A globalizáció megvédi az érdekektől	1	2	3	4	5
NT (421)	6 A globalizáció elősegíti a békét a világon	1	2	3	4	5
MT (422)	7 A globalizáció veszélyt jelent a magyar kultúrára	1	2	3	4	5
NT (424)	9 A globalizáció nem hasznos az állampolgároknak, csak a nagy cégeknek	1	2	3	4	5
MT (425)	10 A globalizáció több külföldi befektetést jelent Magyarországon	1	2	3	4	5
NT (427)	12 A globalizáció segíti a szegényebb országok fejlődését	1	2	3	4	5
NT (428)	13 A globalizáció képessé teszi az embereket arra, hogy nyitottabbak legyenek más kultúrákra	1	2	3	4	5
TT (429)	14 Az EU elegendő hatalommal és eszközzel rendelkezik ahhoz, hogy megvédje gazdasági érdekeit a világ gazdaságban	1	2	3	4	5
TT (430)	15 (CSAK A SPLIT A-NÁL) Az EU segít megvédeni az európai polgárokat a globalizáció negatív hatásaitól	1	2	3	4	5
TT (431)	16 (CSAK A SPLIT B-BEN) Az EU képessé teszi az európai polgárokat arra, hogy jobban kihasználják a globalizáció pozitív hatásait	1	2	3	4	5

EB71.3 QB3 (item 1-3) EB69.2 QA47a&b (item 4-13)

RT

A QB4a KÉRDÉST NE KÉRDEZZE CIPRUSI TÖRÖK KÖZTÁRSASÁGBAN - A CIPRUSI TÖRÖK KÖZTÁRSASÁG LÉPJEN A QB4b KÉRDÉSRE

MT

QB4a A következő két kijelentés közül, melyik áll az Ön véleményéhez leginkább közel a globalizáció tekintetében?

RT

(OLVASSA FEL A VÁLASZLEHETŐSÉGEKET - EGY VÁLASZ LEHETSÉGES)

(432)

NT

A globalizáció jó lehetőséget teremt a hazai vállalatok számára a piacok nyitottságának köszönhetően.

1

NT

A globalizáció fenyegetettséget jelent a munkahelyek és vállalatok szempontjából Magyarországon

2

NT

NT/NV

3

EB71.3 QB4a

RT

KÉRDEZZE MINDENKITŐL

NT

QB5 Ön szerint az európai gazdaság jobban, rosszabbul vagy pedig ugyanúgy teljesít, mint ... (HELYETTESÍTSE BE A KÖVETKEZŐKET!)?

RT

MUTASSA A KÁRTYÁT!

NT

	OLVASSA FEL	Jobban teljesít	Roszsabbul teljesít	Ugyanúgy teljesít	NT/NV
NT (434)	1 az amerikai gazdaság?	1	2	3	4
NT (435)	2 Japán gazdasága?	1	2	3	4
NT (436)	3 Kína gazdasága?	1	2	3	4
NT (437)	4 India gazdasága?	1	2	3	4
NT (438)	5 az orosz gazdaság?	1	2	3	4
NT (439)	6 a brazil gazdaság?	1	2	3	4

EB71.3 QB7

NT

QB6 Az alábbi válaszlehetőségek közül, mely kettőt kellene a társadalmunknak hangsúlyoznia annak érdekében, hogy jelentős globális kihívásokkal nézzen szembe?

RT

(MUTASSA A KÁRTYÁT - OLVASSA FEL - ROTÁLJA - MAX. 2 VÁLASZ LEHETSÉGES)

(440-448)

NT

Környezetvédelem

1,

NT

Társadalmi egyenlőség és szolidaritás

2,

MT

Szabadkereskedelelem/ piacgazdaság

3,

NT	Kulturális sokszínűség és másokkal szembeni nyitottság	4,
NT	Fejlődés és újtás	5,
NT	Hagyományok	6,
MT	Egyéb (SPONTÁN)	7,
NT	Egyik sem (SPONTÁN)	8,
NT	NT/NV	9,

EB71.3 QC3

TT 3) A PÉNZÜGYI ÉS GAZDASÁGI VÁLSÁG

MT	QC1	Néhány elemző azt mondja, hogy a gazdasági válság hatása a munkaerőpiacra elérte a tetőpontját és a dolgok lassan-lassan javulni fognak; ezzel ellentétben mások azt mondják, hogy a legrosszabb még ezután következik. A két állítás közül melyik áll közelebb az Ön véleményéhez?
----	-----	---

RT (EGY VÁLASZ LEHETSÉGES)

(469)

NT	A válság hatása a munkahelyekre már elérte tetőpontját	1
NT	A legrosszabb még ezután következik	2
NT	NT	3

EB71.2 QB3

NT	QC2	Kérem mondja meg, hogy melyik szituáció illik leginkább az Önök otthonteremtési helyzetére?
----	-----	---

RT (MUTASSA A KÁRTYÁT - OLVASSA - EGY VÁLASZ LEHETSÉGES)

(470)

NT	A jelenlegi szituáció nem engedi meg a jövőbeni tervezgetést. Ön napról-napra él.	1
NT	Ön tudja, hogy mit szeretne elérni a következő hat hónapban	2
NT	Önök hosszútávú tervei vannak arról, hogy a következő 1-2 évben milyen lesz a háztartása	3
NT	egyéb (SPONTÁN)	4
NT	NT/NV	5

EB71.3 QJ6

MT	QC3	Az Ön véleménye szerint a következő szereplők közül, melyik képes arra, hogy a leghatékonyabban foglalkozzon a pénzügyi és a gazdasági válság következményeivel?
----	-----	--

RT (MUTASSA A KÁRTYÁT - OLVASSA FEL - ROTÁLJA - CSAK EGY VÁLASZ LEHETSÉGES)

(471)

NT	A Magyar Kormány	1
NT	Az Európai Unió	2
NT	Az Amerikai Egyesült Államok	3
MT	A G20 (a világ 19 legnagyobb gazdaságát és Európai Uniót tömörítő szervezet)	4
NT	A Nemzetközi Valutaalap (IMF)	5
NT	Egyéb (SPONTÁN)	6
NT	Egyik sem (SPONTÁN)	7
NT	NT	8

EB71.3 QB8

TT A QC4b KÉRDÉST CSAK AZOKBAN AZ EU27 ORSZÁGOKBAN KÉRDEZZE, AMELYEK NEM TARTOZNAK AZ EURÓ ÖVEZETBE - A TÖBBIEK LÉPJENEK A QC5 KÉRDÉSRE

NT QC4b Kérem mondja meg, hogy teljes mértékben egyetért, inkább egyetért, inkább nem ért egyet vagy egyáltalán nem ért egyet a következő kijelentéssel: Magyarország jobban védve lett volna a jelenlegi pénzügyi és gazdasági válsággal szemben, ha az egységes európai fizetőeszközt, az eurót bevezették volna.

RT (EGY VÁLASZ LEHETSÉGES)

		(473)
NT	Teljes mértékben egyetért	1
NT	Inkább egyetért	2
NT	Inkább nem ért egyet	3
NT	Egyáltalán nem ért egyet	4
NT	NT	5

EB71.1 QD6b

TT A QC5 - QC8 KÉRDÉSEKET CSAK AZ EU27-BEN KÉRDEZZE - A TÖBBIEK LÉPJENEK A QC9 KÉRDÉSRE

NT QC5 Meg tudná mondani, hogy Ön teljes mértékben egyetért, inkább egyetért, inkább nem ért egyet vagy egyáltalán nem ért egyet a következő kijelentéssel: Összességében az euró enyhítette a jelenlegi pénzügyi és gazdasági válság negatív hatásait.

RT (EGY VÁLASZ LEHETSÉGES)

		(474)
NT	Teljes mértékben egyetért	1
NT	Inkább egyetért	2
NT	Inkább nem ért egyet	3
NT	Egyáltalán nem ért egyet	4
NT	NT	5

EB71.1 QD8

MT	QC6	Bizonyos intézkedéseknek, amelyeket jelenleg az európai intézményekben tárgyalnak, az volt a szándéka, hogy legyőzze a jelenlegi gazdasági és pénzügyi válságot. Ezen intézkedések mindegyikére meg tudná mondani, hogy Ön szerint hatékony lenne vagy sem a krízis legyőzésében?
----	-----	---

RT	(MUTASSA A KÁRTYÁT A FOKOZATOKKAL - CSAK EGY VÁLASZ LEHETSÉGES SORONKÉNT)
----	---

NT		OLVASSA FEL	Nagyon hatékony	Elég hatékony	Nem igazán hatékony	Egyáltalán nem hatékony	NT
----	--	-------------	-----------------	---------------	---------------------	-------------------------	----

MT (475)	1	Nemzetközi szinten fontosabb szerep az EU-nak a pénzügyi szolgáltatások szabályozásában	1	2	3	4	5
MT (476)	2	A legfontosabb nemzetközi pénzügyi csoportok tevékenységének EU-s felügyelete és ellenőrzése	1	2	3	4	5
MT (477)	3	A gazdasági és pénzügyi politika határozottabb irányítása az összes EU-s tagállam között	1	2	3	4	5
MT (478)	4	EU-s ellenőrzés, ha a közpénzt egy pénzügyi intézmény megmentésére használják	1	2	3	4	5

EB71.1 QD9

NT	QC7	A következő javaslatok közül Ön melyeket részesítené előnyben az európai gazdaság teljesítőképességének javítása érdekében?
----	-----	---

RT	OLVASSA FEL - MAX. 3 VÁLASZ LEHETSÉGES!
----	---

TT	(CSAK A SPLIT A-NÁL) A munkaidő hosszának a növelése	(479-489)	1,
MT	(CSAK A SPLIT B-NÉL) A törvényes munkaidő hosszának növelése		2,
NT	Oktatás és szakképzés javítása		3,
NT	Befektetés kutatás-fejlesztésbe és innovációba		4,
TT	(CSAK A SPLIT A-NÁL) A cégek hitelhez jutásának megkönnyítése		5,
NT	Cégek, vállalkozások alapításának könnyítése		6,
NT	Hatékonyabb energiafelhasználás		7,
NT	Befektetés közlekedési infrastruktúrába (pl. autópályák, vasutak, stb.)		8,
TT	(CSAK A SPLIT A-NÁL) Befektetni a környezetbarát termékek vagy szolgáltatások fejlesztésébe		9,
NT	Egyéb (SPONTÁN VÁLASZ)		10,
NT	NT/NV		11,

EB66.1 QA46 TREND MODIFIED

MT	QC8	Az alábbiak közül, melyeknek kellene az Európai Unió két legfontosabb intézkedésének lennie, annak érdekében, hogy segítséget nyújtson az embereknek a pénzügyi és gazdasági válság hatásainak a leküzdésében?
----	-----	--

RT	(MUTASSA A KÁRTYÁT - OLVASSA FEL - ROTÁLJA - MAX. 2 VÁLASZ LEHETSÉGES)	
----	--	--

MT	(490-501)	
NT		
MT		
NT		
MT		
MT		
MT		
NT		
MT		
NT		
MT		
NT		
NT		

EB71.3 QB10

TT	A QC9 KÉRDÉST AZ EU27-BEN + FM, HR, TR-BEN KÉRDEZZE - A CIPRUSI TÖRÖK KÖZTÁRSASÁG LÉPJEN A QD KÉRDÉSRE
----	--

TT	QC9	Az alábbi állítások mindegyikéről, kérem, mondja meg, hogy azokkal teljes mértékben egyetért, inkább egyetért, inkább nem ért egyet, vagy egyáltalán nem ért egyet.
----	-----	---

RT	(MUTASSA A KÁRTYÁT A FOKOZATOKKAL - EGY VÁLASZ LEHETSÉGES SORONKÉNT)	
----	--	--

RT			Teljes mértékben egyetért	Inkább egyetért	Inkább nem ért egyet	Egyáltalán nem ért egyet	NT/NV
TT (502)	1	(CSAK A SPLIT A-NÁL) A pénzügyi és gazdasági válság könnyebbé teszi a reformok elfogadását	1	2	3	4	5
TT (503)	2	(CSAK A SPLIT B-NÉL) A pénzügyi és gazdasági válság nehezebbé teszi a reformok elfogadását	1	2	3	4	5
TT (504)	3	Azokat a reformokat, amelyek előnyösek a jövő nemzedék számára, végre kell hajtani, még akkor is, ha ez némi áldozattal jár a jelenlegi nemzedék számára	1	2	3	4	5

TT (505)	4	(CSAK SPLIT A-NÁL) Magyarországnak több reformra van szüksége ahhoz, hogy szembenézzon a jövővel	1	2	3	4	5
TT (506)	5	(CSAK A SPLIT B-NÉL) Az eddig, Magyarországon végrehajtott reformok elegendőek ahhoz, hogy szembenézzünk a jövővel	1	2	3	4	5

NEW

TT A QC10 KÉRDÉST CSAK AZ EU27-BEN KÉRDEZZE - A TÖBBIEK LÉPJENEK A QD KÉRDÉSRE

TT QC10 Az alábbi intézkedések közül, melyik kellene előnyt élvezzen, amikor a pénzügyi rendszer átalakításáról van szó az Európai Unióban?

RT (MUTASSA A KÁRTYÁT – OLVASSA FEL – EGY VÁLASZ LEHETSÉGES)

			(507)
TT	Előnyök, költségek és kockázatok átláthatósága a pénzügyi piacokon		1
TT	A pénzügyi vezetők felelősségre vonhatósága, beleértve a jutalmakat is		2
TT	Állami kezesség az egyének betéteire		3
TT	A pénzügyi piacoknak és pénzügyi intézeteknek az erősebb európai felügyeleti rendszere		4
RT	Egyéb (SPONTÁN)		5
RT	Egyik sem (SPONTÁN)		6
RT	NT/NV		7

NEW

TT 4) ÉRTÉKEK

RT KÉRDEZZE MINDENKITŐL

NT QD1 A következő kifejezések mindegyikénél kérem mondja meg, hogy Önben nagyon pozitív, inkább pozitív, inkább negatív vagy nagyon negatív érzelmet ébreszt?

RT (MUTASSA A KÁRTYÁT A FOKOZATOKKAL - CSAK EGY VÁLASZ LEHETSÉGES SORONKÉNT)

NT		(OLVASSA FEL - ROTÁLJA)	nagyon pozitív	inkább pozitív	inkább negatív	nagyon negatív	NT/NV
NT (528)	1	vállalat	1	2	3	4	5
MT (529)	2	jóléti állam	1	2	3	4	5
NT (530)	3	versenyképesség	1	2	3	4	5
NT (531)	4	szabadkereskedelem	1	2	3	4	5
NT (532)	5	protekciónizmus	1	2	3	4	5

NT (533)	6	globalizáció	1	2	3	4	5
MT (534)	7	liberalizáció	1	2	3	4	5
NT (535)	8	szakszervezetek	1	2	3	4	5
NT (536)	9	reformok	1	2	3	4	5
NT (537)	10	államigazgatás	1	2	3	4	5
MT (538)	11	rugalmasság	1	2	3	4	5
TT (539)	12	verseny	1	2	3	4	5
TT (540)	13	biztonság	1	2	3	4	5
TT (541)	14	szolidaritás	1	2	3	4	5

EB67.2 QA28 (1-11) TREND MODIFIED

TT A QD2a KÉRDÉST NE KÉRDEZZE A CIPRUSI TÖRÖK KÖZTÁRSASÁGBAN - A CIPRUSI TÖRÖK KÖZTÁRSASÁG LÉPJEN A QD2b KÉRDÉSRE

NT QD2a Ön milyen mértékben ért egyet vagy sem a következő kijelentések mindegyikével?

RT (MUTASSA A KÁRTYÁT A FOKOZATOKKAL - EGY VÁLASZ LEHETSÉGES SORONKÉNT)

NT	OLVASSA FEL	teljes mértékben egyetért	Inkább egyet ért	Inkább nem ért egyet	egyáltalán nem ért egyet	NT/NV
----	-------------	---------------------------	------------------	----------------------	--------------------------	-------

NT (542)	1	Az állam túlzott mértékben beavatkozik az életünkbe.	1	2	3	4	5
MT (543)	2	(A SPLIT) A gazdasági növekedésnek elsőbbséget kell kapnia Magyarországon, még akkor is, ha ez hatással van a környezet állapotára.	1	2	3	4	5
MT (544)	3	(B SPLIT) A környezetvédelemnek elsőbbséget kellene kapnia Magyarországon még akkor is, ha ez hatással van a gazdasági növekedésre.	1	2	3	4	5
NT (545)	4	A szabad verseny a legjobb módja a gazdasági jólét biztosításának.	1	2	3	4	5

EB71.3 QC1a

RT KÉRDEZZE MINDENKITŐL

NT QD3 Ha az alábbi változások az életmódunkban a közeljövőben történének meg, Ön szerint ez jó dolog, rossz dolog, vagy se nem jó se nem rossz dolog lenne?

RT (EGY VÁLASZ LEHETSÉGES SORONKÉNT)

NT		OLVASSA FEL	Jó dolog,	Rossz dolog,	se nem jó, se nem rossz dolog?	NT/NV
----	--	-------------	-----------	--------------	--------------------------------	-------

NT (550)	1	Kevesebb hangsúly a pénzen és az anyagi tulajdonon	1	2	3	4
NT (551)	2	Nagyobb hangsúly a technológiai fejlesztéseken	1	2	3	4

EB71.3 QC2

NT	QD4	Gondoljon az Ön vásárlóerejére, azokra a dolgokra, amelyeket az Ön háztartása a mindennapokban meg tud engedni. Ha összehasonlítja a jelenlegi helyzetét az 5 évvel ezelőttivel, mit mondana, hogy javult, körülbelül ugyanolyan maradt vagy rosszabb lett?
----	-----	---

NT			(552)
NT	Javult		1
NT	Körülbelül ugyanolyan maradt		2
NT	Roszbabb lett		3
NT	NT		4

EB71.1 QA12

NT	QD5	Általában véve Ön mit gondol: a mai gyermekek élete könnyebb, nehezebb vagy se könnyebb, se nehezebb, nem lesz mint az Ön generációjának esetében?
----	-----	--

NT			(553)
NT	Könnyebb		1
NT	Nehezebb		2
NT	Se nem könnyebb, se nem nehezebb		3
NT	NT/NV		4

EB71.1 QA14

TT	A QD6a KÉRDÉST NE KÉRDEZZE A CIPRUSI TÖRÖK KÖZTÁRSASÁGBAN - A CIPRUSI TÖRÖK KÖZTÁRSASÁG LÉPJEN A QD6b KÉRDÉSRE
----	--

NT	QD6a	Kérem mondja meg, hogy inkább egyetért, vagy nem ért egyet a következő állítással: A Magyarországon élő gyerekek élete jobb volna, ha más országba emigrálnának.
----	------	--

NT			(554)
NT	Inkább egyetért		1
NT	Inkább nem ért egyet		2
NT	Attól függ (SPONTÁN)		3
NT	NT/NV		4

EB70.1 QA23 TREND

RT	KÉRDEZZE MINDENKITŐL
----	----------------------

MT	QD7	A következő lista elemei közül melyik az a három érték, amely Önnek a legtöbbet jelent?
----	-----	---

RT	(MUTASSA A KÁRTYÁT - OLVASSA FEL - MAXIMUM 3 VÁLASZ LEHETSÉGES)
----	---

		(556-569)
NT	Jogállam	1,
NT	Az emberi élet tisztelete	2,
NT	Emberi jogok	3,
NT	Személyes szabadságjogok	4,
NT	Demokrácia	5,
NT	Béke	6,
NT	Egyenlőség	7,
NT	Szolidaritás, mások segítése	8,
NT	Tolerancia	9,
NT	Vallás	10,
NT	Személyes fejlődés, kibontakozás	11,
NT	Más kultúrák tisztelete	12,
MT	Egyik sem (SPONTÁN)	13,
NT	NT/NV	14,

EB69.2 QD2 TREND MODIFIED

MT	QD8	A következő értékek közül melyik az a három, amelyik a legjobban jelképezi az Európai Uniót?
----	-----	--

RT	(MUTASSA A KÁRTYÁT - OLVASSA FEL - MAXIMUM 3 VÁLASZ LEHETSÉGES)
----	---

		(570-583)
NT	Jogállam	1,
NT	Az emberi élet tisztelete	2,
NT	Emberi jogok	3,
NT	Személyes szabadságjogok	4,

NT	Demokrácia	5,
NT	Béke	6,
NT	Egyenlőség	7,
NT	Szolidaritás, mások segítése	8,
NT	Tolerancia	9,
NT	Vallás	10,
NT	Személyes fejlődés, kibontakozás	11,
NT	Más kultúrák tisztelete	12,
MT	Egyik sem (SPONTÁN)	13,
NT	NT/NV	14,

EB69.2 QD3

TT 5) KIEGÉSZÍTHETŐSÉG

TT A QE KÉRDÉST CSAK AZ EU27-BEN KÉRDEZZE - A TÖBBIEK LÉPJENEK A DEMOGRÁFIAI KÉRDÉSEKRE

MT QE1 Az Ön véleménye szerint, az alábbi különböző szintű hatóságok közül, leginkább melyik befolyásolja az Ön életkörülményeit: európai, országos, regionális, vagy helyi szintűek?

RT (OLVASSA FEL - EGY VÁLASZ LEHETSÉGES)

		(604)
NT	Európai szintű	1
NT	Országos szintű	2
NT	Regionális, vagy helyi szintű	3
NT	NT/NV	4

EB71.3 QG1

MT QE2 Az Ön véleménye szerint a regionális, illetve a helyi hatóságok megfelelő mértékben vagy nem megfelelő mértékben körültekintően döntéshozataluk során az Európai Unióban?

RT (OLVASSA FEL)

		(605)
NT	Megfelelő mértékben	1
NT	Nem megfelelő mértékben	2
NT	NT/NV	3

EB71.3 QG2																																																													
TT	6) A SPANYOL ELNÖKSÉG																																																												
TT	A QF KÉRDÉST CSAK AZ EU27-BEN KÉRDEZZE - A TÖBBIEK LÉPJENEK A DEMOGRÁFIAI KÉRDÉSEKRE																																																												
NT	QF1 A következő állítások közül Ön melyekkel ért egyet?																																																												
RT	(OLVASSA FEL - ROTÁLJA - TÖBB VÁLASZ LEHETSÉGES)																																																												
	(626-635)																																																												
NT	Az innovatív termékek és szolgáltatások az esetek többségében bővlik																																																												
NT	Az innovatív termékek és szolgáltatások divatjelenségnek tekinthetők.																																																												
NT	Az innovatív termékek és szolgáltatások gyakran egyszerűbbé teszik a mindennapi életet.																																																												
NT	Egy olyan vállalkozás, amely egy innovatív terméket vagy szolgáltatást árul, az összes termékének vagy szolgáltatásának képét javítja.																																																												
NT	Egy olyan vállalkozás, amely nem fejleszt, nem fog megélni.																																																												
NT	Egy innovatív termék vagy szolgáltatás megvásárlása kockázatos a fogyasztó számára.																																																												
NT	Az innovatív termékek vagy szolgáltatások előnyei gyakran el vannak túlozva.																																																												
NT	Az innováció alapvető jelentőségű a gazdasági növekedés fejlődése szempontjából.																																																												
MT	Egyik sem (SPONTÁN)																																																												
NT	NT/NV																																																												
EB63.4 QE6																																																													
NT	QF2 A következő területek mindegyikénél kérem jelezze, hogy Ön szerint az Európai Unió előrébb tart, lemaradásban van, vagy egy szinten van az Egyesült Államokkal.																																																												
RT	(MUTASSA A KÁRTYÁT - CSAK EGY VÁLASZ LEHETSÉGES SORONKÉNT)																																																												
NT	<table border="1"> <thead> <tr> <th></th> <th>OLVASSA FEL</th> <th>előrébb tart</th> <th>lemaradásban van</th> <th>egy szinten van</th> <th>NT/NV</th> </tr> </thead> <tbody> <tr> <td>NT (636)</td> <td>1 tudományos kutatás</td> <td>1</td> <td>2</td> <td>3</td> <td>4</td> </tr> <tr> <td>NT (637)</td> <td>2 környezetvédelem</td> <td>1</td> <td>2</td> <td>3</td> <td>4</td> </tr> <tr> <td>NT (638)</td> <td>3 innovatív technológiai fejlesztések</td> <td>1</td> <td>2</td> <td>3</td> <td>4</td> </tr> <tr> <td>NT (639)</td> <td>4 egészségügyi rendszer</td> <td>1</td> <td>2</td> <td>3</td> <td>4</td> </tr> <tr> <td>NT (640)</td> <td>5 oktatás</td> <td>1</td> <td>2</td> <td>3</td> <td>4</td> </tr> <tr> <td>NT (641)</td> <td>6 szociális egyenlőtlenségek elleni küzdelem</td> <td>1</td> <td>2</td> <td>3</td> <td>4</td> </tr> <tr> <td>NT (642)</td> <td>7 munkanélküliség elleni küzdelem</td> <td>1</td> <td>2</td> <td>3</td> <td>4</td> </tr> <tr> <td>NT (643)</td> <td>8 hátrányos megkülönböztetés elleni küzdelem</td> <td>1</td> <td>2</td> <td>3</td> <td>4</td> </tr> <tr> <td>TT (644)</td> <td>9 vállalkozás</td> <td>1</td> <td>2</td> <td>3</td> <td>4</td> </tr> </tbody> </table>		OLVASSA FEL	előrébb tart	lemaradásban van	egy szinten van	NT/NV	NT (636)	1 tudományos kutatás	1	2	3	4	NT (637)	2 környezetvédelem	1	2	3	4	NT (638)	3 innovatív technológiai fejlesztések	1	2	3	4	NT (639)	4 egészségügyi rendszer	1	2	3	4	NT (640)	5 oktatás	1	2	3	4	NT (641)	6 szociális egyenlőtlenségek elleni küzdelem	1	2	3	4	NT (642)	7 munkanélküliség elleni küzdelem	1	2	3	4	NT (643)	8 hátrányos megkülönböztetés elleni küzdelem	1	2	3	4	TT (644)	9 vállalkozás	1	2	3	4
	OLVASSA FEL	előrébb tart	lemaradásban van	egy szinten van	NT/NV																																																								
NT (636)	1 tudományos kutatás	1	2	3	4																																																								
NT (637)	2 környezetvédelem	1	2	3	4																																																								
NT (638)	3 innovatív technológiai fejlesztések	1	2	3	4																																																								
NT (639)	4 egészségügyi rendszer	1	2	3	4																																																								
NT (640)	5 oktatás	1	2	3	4																																																								
NT (641)	6 szociális egyenlőtlenségek elleni küzdelem	1	2	3	4																																																								
NT (642)	7 munkanélküliség elleni küzdelem	1	2	3	4																																																								
NT (643)	8 hátrányos megkülönböztetés elleni küzdelem	1	2	3	4																																																								
TT (644)	9 vállalkozás	1	2	3	4																																																								
EB66.1 QA39 TREND MODIFIED																																																													

NT	QF3	Ön szerint, a következő területeken a döntéseket kizárólag a magyar kormánynak kellene meghoznia, vagy az Európai Unióval közösen kellene ezeket meghozni?
----	-----	--

RT (EGY VÁLASZ LEHETSÉGES SORONKÉNT)

NT		(OLVASSA FEL - ROTÁLJA)	MAGYAR KORMÁNY NAK	KÖZÖSEN AZ EURÓPAI UNIÓ TAGORSZ ÁGAIVAL	NT/NV
----	--	--------------------------	--------------------------	--	-------

NT (645)	1	Bűnözés elleni küzdelem	1	2	3
NT (646)	2	Adóügyek	1	2	3
NT (647)	3	A munkanélküliség elleni küzdelem	1	2	3
NT (648)	4	Terrorizmus elleni küzdelem	1	2	3
NT (649)	5	Kül- és biztonságpolitika	1	2	3
NT (650)	6	Bevándorláspolitiká	1	2	3
NT (651)	7	Az oktatási rendszer	1	2	3
NT (652)	8	Nyugdíjak	1	2	3
NT (653)	9	Környezetvédelem	1	2	3

EB70.1 QA25

NT	QF4	Az Ön véleménye szerint, a következő területek mindegyikén a döntéseket a magyar kormánynak vagy közösen az Európai Unión belül kell meghozni?
----	-----	--

RT (EGY VÁLASZ LEHETSÉGES SORONKÉNT)

NT		(OLVASSA FEL - ROTÁLJA)	MAGYAR KORMÁNY NAK	KÖZÖSEN AZ EURÓPAI UNIÓN BELÜL	NT
----	--	--------------------------	--------------------------	--	----

NT (654)	1	Egészségügy	1	2	3
NT (655)	2	Társadalmi jólét	1	2	3
NT (656)	3	Mezőgazdaság és halászat	1	2	3
NT (657)	4	Fogyasztóvédelem	1	2	3
NT (658)	5	Tudományos és technológiai kutatás	1	2	3

NT (659)	6	Nehéz gazdasági helyzetben lévő régiók támogatása	1	2	3
NT (660)	7	Energia	1	2	3
NT (661)	8	Verseny	1	2	3
NT (662)	9	Közlekedés	1	2	3
NT (663)	10	Gazdaság	1	2	3
NT (664)	11	Az infláció elleni küzdelem	1	2	3

EB70.1 QA26

TT 7) AZ ÚJ EURÓPAI BIZOTTSÁG PRIORITÁSAI

TT A QG KÉRDÉST CSAK AZ EU27-BEN KÉRDEZZE - A TÖBBIEK LÉPJENEK A DEMOGRÁFIAI KÉRDÉSEKRE

TT QG1 Az alábbiak közül, Ön mit gondol, melyeknek kellene különleges elsőbbséget élvezni az Európai Unióban az elkövetkező években?

(MUTASSA A KÁRTYÁT - OLVASSA FEL - ROTÁLJA - MAX. 3 VÁLASZ LEHETSÉGES)

RT

(685-692)

TT	Gazdasági fellendülés	1,
RT	Éghajlatváltozás elleni küzdelem	2,
TT	A termelés fellendítése fenntartható módon	3,
TT	A polgári jogok tökéletesítése	4,
TT	Segítségnyújtás a világ stabilitásának létrehozásában	5,
RT	Egyéb (SPONTÁN)	6,
RT	Egyik sem (SPONTÁN)	7,
RT	NT/NV	8,

NEW

TT QG2 A gazdasági fellendülés biztosításának érdekében, az alábbi tényezők közül, melyeknek kellene elsőbbséget élvezniük az Európai Unióban?

TT (OLVASSA FEL - ROTÁLJA - MAX. 2 VÁLASZ LEHETSÉGES)

(693-700)

TT	További gazdaságpolitikai összehangolás fejlesztése európai szinten	1,
TT	Az oktatás minőségének javítása	2,
TT	A pénzügyi piacok és pénzügyi intézetek erősebb európai szintű felügyeleti rendszerének bevezetése	3,
TT	A túlzott államadósság korlátozása a jövőben	4,
TT	Könnyítenei a cégek a hitelhez való hozzájutását	5,
RT	Egyéb (SPONTÁN)	6,
RT	Egyik sem (SPONTÁN)	7,
RT	NT/NV	8,

NEW

TT	QG3	Az éghajlatváltozás elleni küzdelemben, az alábbi tényezők közül melyeknek kellene elsőbbséget élvezniük az Európai Unióban?
TT	(OLVASSA FEL - ROTÁLJA - MAX. 2 VÁLASZ LEHETSÉGES)	
		(701-709)
TT		A CO2 (szén-dioxid) kibocsátások csökkentése a közlekedésben és a villamos energiában
TT		"Tiszta autók" (környezetre kevésbé káros) fejlesztése
TT		Környezetbarát iparágak, szolgáltatások és technológiák fejlesztése
		Az éghajlatváltozás elleni küzdelem figyelembe vétele valamennyi Európai Unió programban, úgymint az ipar, mezőgazdaság vagy közlekedés
TT		Az energiaellátás biztosítása
TT		A nukleáris energia felhasználásának kibővítése
RT		Egyéb (SPONTÁN)
RT		Egyik sem (SPONTÁN)
RT		NT/NV
	NEW	

TT	QG4	A termelés fellendítésének fenntartása érdekében, az alábbi tényezők közül melyeknek kellene elsőbbséget élvezniük az Európai Unióban?
TT	(OLVASSA FEL - ROTÁLJA - MAX. 3 VÁLASZ LEHETSÉGES)	
		(710-724)
TT		A kutatás és újítás ösztönzése az európai iparban
TT		A szolgáltatási ágazat korszerűsítése
TT		A közszolgáltatások ésszerűbbé tétele
TT		A mezőgazdaság támogatása
TT		A környezetbarát javak és szolgáltatások termelésének támogatása
TT		Az emberek ösztönzése saját vállalkozások létrehozására
		A bevándorlási hullám kézbe tartása az európai gazdasági igényeknek megfelelően
TT		A törvényes bevándorlók beilleszkedésének könnyítése
TT		A fogyasztók jogainak megerősítése
TT		A nagysebességű internethez való hozzáférés javítása
TT		Befektetés az új információs és kommunikációs technológiákba
TT		Az új ötletek és alkotások jutalmazása
RT		Egyéb (SPONTÁN)
RT		Egyik sem (SPONTÁN)
RT		NT/NV
	NEW	

TT	QG5	A polgári jogok tökéletesítése érdekében, az alábbi tényezők közül melyeknek kellene elsőbbséget élvezniük az Európai Unióban?
TT	(OLVASSA FEL - ROTÁLJA - MAX. 2 VÁLASZ LEHETSÉGES)	
TT	(725-732)	
TT	Az Európai Unió határvédelmének megerősítése	1,
TT	Az Európai Unió azon képességének fejlesztése, hogy megelőzze és reagáljon a természeti katasztrófákra	2,
TT	A fiatalok mobilitásának megkönnyítése az Európai Unión belül	3,
TT	Az előregedő népesség által keltett kihívásokra való reagálás	4,
TT	A párbeszéd elősegítése az Európai Unió polgárai és az Európai Unió intézményei között	5,
RT	Egyéb (SPONTÁN)	6,
RT	Egyik sem (SPONTÁN)	7,
RT	NT/NV	8,
NEW		

TT	QG6	A világ stabilitásának létrehozása érdekében, az alábbi tényezők közül melyeknek kellene az Európai Uniónak elsőbbséget biztosítania?
TT	(OLVASSA FEL - ROTÁLJA - MAX. 2 VÁLASZ LEHETSÉGES)	
TT	(733-741)	
TT	Az emberi jogok támogatása és védelme	1,
TT	Részvétel a konfliktusok megoldásában, a békefenntartásban és a béke létrehozásában	2,
TT	A tömegpusztító fegyverek (nukleáris, vegyi, stb.) elterjedésének megakadályozása	3,
TT	Az Európai Unió kapcsolatainak javítása olyan keleti országokkal, mint pl. Oroszország, Ukrajna, stb.	4,
TT	Az Európai Unió kapcsolatainak javítása a mediterrán országokkal	5,
TT	A fejlődés támogatása a szegény országokban	6,
RT	Egyéb (SPONTÁN)	7,
RT	Egyik sem (SPONTÁN)	8,
RT	NT/NV	9,
NEW		

TT	8) RELEX FŐIGAZGATÓSÁG KÉRDÉSEK	
TT	A QH KÉRDÉST CSAK AZ EU27-BEN KÉRDEZZE - A TÖBBIEK LÉPJENEK A DEMOGRÁFIAI KÉRDÉSEKRE	

TT	QH1	Véleménye szerint az alábbi globális fenyegetések és kihívások közül, melyekre kellene az Európai Uniónak a hangsúlyt helyeznie a világ többi részével való kapcsolataiban?
RT	(MUTASSA A KÁRTYÁT - OLVASSA FEL - ROTÁLJA - MAX. 3 VÁLASZ LEHETSÉGES)	
	(762-777)	

RT	Szegénység	1,
RT	Éghajlatváltozás	2,
TT	Leszerelés	3,
TT	A tömegpusztító fegyverek (nukleáris, vegyi, stb.) elterjedésének megakadályozása	4,
TT	A béke fenntartása	5,
TT	Humanitárius támogatás	6,
TT	Emberi jogok és demokrácia	7,
RT	Terrorizmus	8,
RT	Oktatás	9,
TT	Globális Egészségügy (hozzáférés az egészségügyi ellátáshoz, a pandémiák, az AIDS és egyéb betegségek elleni küzdelem)	10,
RT	Környezet	11,
TT	Kereskedelmi és gazdasági fejlődés	12,
RT	Egyéb (SPONTÁN)	13,
TT	Mindegyik (SPONTÁN)	14,
RT	Egyik sem (SPONTÁN)	15,
RT	NT/NV	16,

NEW

TT	QH2a	Véleménye szerint az alábbi globális fenyegetések és kihívások közül, melyekben kellene az Egyesült Nemzeteknek nagyobb szerepet játszania?
----	------	---

(MUTASSA A KÁRTYÁT - OLVASSA FEL - ROTÁLJA - MAX. 3 VÁLASZ LEHETSÉGES)

RT		(778-793)
RT	Szegénység	1,
RT	Éghajlatváltozás	2,
TT	Leszerelés	3,
TT	A tömegpusztító fegyverek (nukleáris, vegyi, stb.) elterjedésének megakadályozása	4,
TT	A béke fenntartása	5,
TT	Humanitárius támogatás	6,
TT	Emberi jogok és demokrácia	7,
RT	Terrorizmus	8,
RT	Oktatás	9,
TT	Globális Egészségügy (hozzáférés az egészségügyi ellátáshoz, a pandémiák, az AIDS és egyéb betegségek elleni küzdelem)	10,
RT	Környezet	11,
TT	Kereskedelmi és gazdasági fejlődés	12,
RT	Egyéb (SPONTÁN)	13,
TT	Mindegyik (SPONTÁN)	14,
RT	Egyik sem (SPONTÁN)	15,
RT	NT/NV	16,

NEW

TT	QH2b	És az alábbi globális fenyegetések és kihívások közül melyekben hozná a legnagyobb előnyöket az Európai Unió és az Egyesült Nemzetek közötti szorosabb összefogás?																												
RT	(MUTASSA A KÁRTYÁT - OLVASSA FEL - ROTÁLJA - MAX. 3 VÁLASZ LEHETSÉGES)																													
		(794-809)																												
RT	Szegénység	1,																												
RT	Éghajlatváltozás	2,																												
TT	Leszerelés	3,																												
TT	A tömegpusztító fegyverek (nukleáris, vegyi, stb.) elterjedésének megakadályozása	4,																												
TT	A béke fenntartása	5,																												
TT	Humanitárius segítségnyújtás	6,																												
TT	Emberi jogok és demokrácia	7,																												
RT	Terrorizmus	8,																												
RT	Oktatás	9,																												
TT	Globális Egészségügy (hozzáférés az egészségügyi ellátáshoz, a pandémiák, az AIDS és egyéb betegségek elleni küzdelem)	10,																												
RT	Környezet	11,																												
TT	Kereskedelmi és gazdasági fejlődés	12,																												
RT	Egyéb (SPONTÁN)	13,																												
TT	Mindegyik (SPONTÁN)	14,																												
RT	Egyik sem (SPONTÁN)	15,																												
RT	NT/NV	16,																												
	NEW																													
NT	Demográfia																													
NT	D1	Politikai kérdésekben az emberek gyakran beszélnek "jobb" és "bal" oldalról. Ezen a skálán hol helyezné el nézeteit?																												
RT	(MUTASSA A KÁRTYÁT- NE OLVASSA FEL - HA A KÉRDEZETT GONDOLKODIK, KÉRDEZZE ÚJRA)																													
		(830-831)																												
NT	<table border="1"> <tr> <td>1 BAL</td> <td>2</td> <td>3</td> <td>4</td> <td>5</td> <td>6</td> <td>7</td> <td>8</td> <td>9</td> <td>10 JOB B</td> </tr> <tr> <td>1</td> <td>2</td> <td>3</td> <td>4</td> <td>5</td> <td>6</td> <td>7</td> <td>8</td> <td>9</td> <td>10</td> </tr> </table>										1 BAL	2	3	4	5	6	7	8	9	10 JOB B	1	2	3	4	5	6	7	8	9	10
1 BAL	2	3	4	5	6	7	8	9	10 JOB B																					
1	2	3	4	5	6	7	8	9	10																					
NT	NT/NV (SPONTÁN)									11																				
NT	NEM TUDJA									12																				
	EB71.3 D1																													
RT	NINCS D2-D6 KÉRDÉS																													

NT D7 Megmondaná melyik felel meg a legjobban az Ön jelenlegi családi állapotának?

RT (MUTASSA A KÁRTYÁT – OLVASSA FEL – CSAK EGY VÁLASZ LEHETSÉGES)

(832-833)

NT	HÁZAS VAGY ÚJRAHÁZASODOTT	
NT	Gyerekek nélkül él	1
NT	Az ebből a házasságából született gyerekeivel él	2
NT	Az előző házasságából született gyerekeivel él	3
NT	Az ebből és az előző házasságából született gyerekeivel él	4
NT	HAJADON / NÖTLEN, TÁRSSAL	
NT	Gyerekek nélkül él	5
NT	Az ebből a kapcsolatából született gyerekeivel él	6
NT	Az előző kapcsolatából született gyerekeivel él	7
NT	Az ebből és az előző kapcsolatából született gyerekeivel él	8
NT	EGYEDÜLÁLLÓ	
NT	Gyerekek nélkül él	9
NT	Gyerekekkel él	10
NT	ELVÁLT VAGY KÜLÖN ÉL	
NT	Gyerekek nélkül él	11
NT	Gyerekekkel él	12
NT	ÖZVEGY	
NT	Gyerekek nélkül él	13
NT	Gyerekekkel él	14
NT	Egyéb (SPONTÁN)	15
NT	Visszautasítás (SPONTÁN)	16

EB72.3 D7

NT D8 Hány éves korában fejezte be Ön a nappali iskoláit?

RT (A KÉRDEZŐNEK: HA A VÁLASZADÓ "MÉG TANUL", KÓDOLJON '00'-ÁT - HA "NINCS VÉGZETTSÉGE", KÓDOLJON '01'-ET - HA "VISSZAUTASÍTJA", KÓDOLJON '98'-AT - HA "NEM TUDJA. / NINCS VÁLASZ." KÓDOLJON '99'-ET.)

(834-835)

EB72.3 D8

RT NINCS D.9.-ES KÉRDÉS

NT D10 A kérdezett neve

(836)

NT	Férfi	1
NT	Nő	2

EB72.3 D 10																																																																																																																																								
NT	D11 Hány éves Ön? (837-838) <table border="1"><tr><td></td><td></td></tr></table>																																																																																																																																							
EB72.3 D 11																																																																																																																																								
RT	NINCS D12-D14-ES KÉRDÉS																																																																																																																																							
RT	A D 15b KÉRDÉST CSAK AZOKTÓL KÉRDEZZE, AKIKNEK NINCS JELENLEG FIZETETT MUNKÁJA - 1-4-ES KÓD A D15a-NÁL																																																																																																																																							
NT	D15a Mi az Ön jelenlegi foglalkozása?																																																																																																																																							
NT	D15b Volt Önnek valamilyen fizetett munkája? Mi volt az Ön utolsó foglalkozása?																																																																																																																																							
	<table border="1"> <thead> <tr> <th></th> <th>(839-840)</th> <th>(841-842)</th> </tr> <tr> <th></th> <th>D15a</th> <th>D15b</th> </tr> <tr> <th></th> <th>JELENLEGI FOGLALKOZÁS</th> <th>LEGUTÓBBI FOGLALKOZÁS</th> </tr> <tr> <th></th> <th>A</th> <th>A</th> </tr> </thead> <tbody> <tr> <td>NT</td> <td colspan="2">NEM DOLGOZIK</td> </tr> <tr> <td>NT</td> <td colspan="2">A szokásos háztartás körüli dolgokért, bevásárlásért felelős, vagy nincs foglalkozása, nem dolgozik</td> </tr> <tr> <td>NT</td> <td>1</td> <td>1</td> </tr> <tr> <td>NT</td> <td colspan="2">Diák</td> </tr> <tr> <td>NT</td> <td>2</td> <td>2</td> </tr> <tr> <td>NT</td> <td colspan="2">Munkanélküli, vagy ideiglenesen nem dolgozik</td> </tr> <tr> <td>NT</td> <td>3</td> <td>3</td> </tr> <tr> <td>NT</td> <td colspan="2">Nyugdíjas, vagy betegség miatt munkaképtelen</td> </tr> <tr> <td>NT</td> <td>4</td> <td>4</td> </tr> <tr> <td>NT</td> <td colspan="2">ÖNÁLLÓ</td> </tr> <tr> <td>NT</td> <td colspan="2">Mezőgazdasági gazdálkodó</td> </tr> <tr> <td>NT</td> <td>5</td> <td>5</td> </tr> <tr> <td>NT</td> <td colspan="2">Halász</td> </tr> <tr> <td>NT</td> <td>6</td> <td>6</td> </tr> <tr> <td>NT</td> <td colspan="2">Önálló magasan képzett értelmiségi (pl.: jogász, orvos, mérnök, könyvelő, ...)</td> </tr> <tr> <td>NT</td> <td>7</td> <td>7</td> </tr> <tr> <td>NT</td> <td colspan="2">Bolttulajdonos, kisiparos, egyéb önálló</td> </tr> <tr> <td>NT</td> <td>8</td> <td>8</td> </tr> <tr> <td>NT</td> <td colspan="2">Cégtulajdonos (teljes mértékben, vagy partnerként)</td> </tr> <tr> <td>NT</td> <td>9</td> <td>9</td> </tr> <tr> <td>NT</td> <td colspan="2">ALKALMAZOTT</td> </tr> <tr> <td>NT</td> <td colspan="2">Alkalmazott magasan képzett értelmiségi (jogász, orvos, mérnök, könyvelő ...)</td> </tr> <tr> <td>NT</td> <td>10</td> <td>10</td> </tr> <tr> <td>NT</td> <td colspan="2">Felső vezető, igazgató, vezérigazgató, általános igazgató - vagy ezek helyettesei</td> </tr> <tr> <td>NT</td> <td>11</td> <td>11</td> </tr> <tr> <td>NT</td> <td colspan="2">Középvezető, egyéb vezető (osztályvezető, főosztályvezető, tanár, technikus)</td> </tr> <tr> <td>NT</td> <td>12</td> <td>12</td> </tr> <tr> <td>NT</td> <td colspan="2">Irodai munkát végző alkalmazott</td> </tr> <tr> <td>NT</td> <td>13</td> <td>13</td> </tr> <tr> <td>NT</td> <td colspan="2">Alkalmazott, aki nem irodai munkát végez, hanem utazik, (pl.: kereskedő, sofőr, utazó ügynök stb.)</td> </tr> <tr> <td>NT</td> <td>14</td> <td>14</td> </tr> <tr> <td>NT</td> <td colspan="2">Szolgáltatás, közszolgáltatás {11}(pl. kórház, étterem, rendőrség, tűzoltóság, ...)</td> </tr> <tr> <td>NT</td> <td>15</td> <td>15</td> </tr> <tr> <td>NT</td> <td colspan="2">Csoportvezető, művezető</td> </tr> <tr> <td>NT</td> <td>16</td> <td>16</td> </tr> <tr> <td>NT</td> <td colspan="2">Szakmunkás</td> </tr> <tr> <td>NT</td> <td>17</td> <td>17</td> </tr> <tr> <td>NT</td> <td colspan="2">Segédmunkás, házi személyzet</td> </tr> <tr> <td>NT</td> <td>18</td> <td>18</td> </tr> <tr> <td>NT</td> <td colspan="2">SOHA NEM VÉGZETT FIZETETT MUNKÁT.</td> </tr> <tr> <td>NT</td> <td>19</td> <td>19</td> </tr> </tbody> </table>		(839-840)	(841-842)		D15a	D15b		JELENLEGI FOGLALKOZÁS	LEGUTÓBBI FOGLALKOZÁS		A	A	NT	NEM DOLGOZIK		NT	A szokásos háztartás körüli dolgokért, bevásárlásért felelős, vagy nincs foglalkozása, nem dolgozik		NT	1	1	NT	Diák		NT	2	2	NT	Munkanélküli, vagy ideiglenesen nem dolgozik		NT	3	3	NT	Nyugdíjas, vagy betegség miatt munkaképtelen		NT	4	4	NT	ÖNÁLLÓ		NT	Mezőgazdasági gazdálkodó		NT	5	5	NT	Halász		NT	6	6	NT	Önálló magasan képzett értelmiségi (pl.: jogász, orvos, mérnök, könyvelő, ...)		NT	7	7	NT	Bolttulajdonos, kisiparos, egyéb önálló		NT	8	8	NT	Cégtulajdonos (teljes mértékben, vagy partnerként)		NT	9	9	NT	ALKALMAZOTT		NT	Alkalmazott magasan képzett értelmiségi (jogász, orvos, mérnök, könyvelő ...)		NT	10	10	NT	Felső vezető, igazgató, vezérigazgató, általános igazgató - vagy ezek helyettesei		NT	11	11	NT	Középvezető, egyéb vezető (osztályvezető, főosztályvezető, tanár, technikus)		NT	12	12	NT	Irodai munkát végző alkalmazott		NT	13	13	NT	Alkalmazott, aki nem irodai munkát végez, hanem utazik, (pl.: kereskedő, sofőr, utazó ügynök stb.)		NT	14	14	NT	Szolgáltatás, közszolgáltatás {11}(pl. kórház, étterem, rendőrség, tűzoltóság, ...)		NT	15	15	NT	Csoportvezető, művezető		NT	16	16	NT	Szakmunkás		NT	17	17	NT	Segédmunkás, házi személyzet		NT	18	18	NT	SOHA NEM VÉGZETT FIZETETT MUNKÁT.		NT	19	19
	(839-840)	(841-842)																																																																																																																																						
	D15a	D15b																																																																																																																																						
	JELENLEGI FOGLALKOZÁS	LEGUTÓBBI FOGLALKOZÁS																																																																																																																																						
	A	A																																																																																																																																						
NT	NEM DOLGOZIK																																																																																																																																							
NT	A szokásos háztartás körüli dolgokért, bevásárlásért felelős, vagy nincs foglalkozása, nem dolgozik																																																																																																																																							
NT	1	1																																																																																																																																						
NT	Diák																																																																																																																																							
NT	2	2																																																																																																																																						
NT	Munkanélküli, vagy ideiglenesen nem dolgozik																																																																																																																																							
NT	3	3																																																																																																																																						
NT	Nyugdíjas, vagy betegség miatt munkaképtelen																																																																																																																																							
NT	4	4																																																																																																																																						
NT	ÖNÁLLÓ																																																																																																																																							
NT	Mezőgazdasági gazdálkodó																																																																																																																																							
NT	5	5																																																																																																																																						
NT	Halász																																																																																																																																							
NT	6	6																																																																																																																																						
NT	Önálló magasan képzett értelmiségi (pl.: jogász, orvos, mérnök, könyvelő, ...)																																																																																																																																							
NT	7	7																																																																																																																																						
NT	Bolttulajdonos, kisiparos, egyéb önálló																																																																																																																																							
NT	8	8																																																																																																																																						
NT	Cégtulajdonos (teljes mértékben, vagy partnerként)																																																																																																																																							
NT	9	9																																																																																																																																						
NT	ALKALMAZOTT																																																																																																																																							
NT	Alkalmazott magasan képzett értelmiségi (jogász, orvos, mérnök, könyvelő ...)																																																																																																																																							
NT	10	10																																																																																																																																						
NT	Felső vezető, igazgató, vezérigazgató, általános igazgató - vagy ezek helyettesei																																																																																																																																							
NT	11	11																																																																																																																																						
NT	Középvezető, egyéb vezető (osztályvezető, főosztályvezető, tanár, technikus)																																																																																																																																							
NT	12	12																																																																																																																																						
NT	Irodai munkát végző alkalmazott																																																																																																																																							
NT	13	13																																																																																																																																						
NT	Alkalmazott, aki nem irodai munkát végez, hanem utazik, (pl.: kereskedő, sofőr, utazó ügynök stb.)																																																																																																																																							
NT	14	14																																																																																																																																						
NT	Szolgáltatás, közszolgáltatás {11}(pl. kórház, étterem, rendőrség, tűzoltóság, ...)																																																																																																																																							
NT	15	15																																																																																																																																						
NT	Csoportvezető, művezető																																																																																																																																							
NT	16	16																																																																																																																																						
NT	Szakmunkás																																																																																																																																							
NT	17	17																																																																																																																																						
NT	Segédmunkás, házi személyzet																																																																																																																																							
NT	18	18																																																																																																																																						
NT	SOHA NEM VÉGZETT FIZETETT MUNKÁT.																																																																																																																																							
NT	19	19																																																																																																																																						

EB72.3 D 15a&b	
RT	NINCS D16-D24-ES KÉRDÉS
NT	D25 Mit mondana, Ön ... ?
RT	OLVASSA FEL
NT	Faluban, falusias településen él
NT	Kis, esetleg közepes méretű városban
NT	Nagyvárosban él?
NT	NT/NV
EB72.3 D 25	
RT	NINCS D26-D39-ES KÉRDÉS
NT	D40a Megmondaná kérem, hogy hány 15 évnél idősebb személy él Önnel egy háztartásban Önmagát is beleértve?
RT	(A KÉRDEZŐNEK: OLVASSA FEL - ÍRJA LE) (844-845)
EB72.3 D40a	
NT	D40b Hány 10 év alatti gyermek él Önnel egy háztartásban?
RT	(A KÉRDEZŐNEK: OLVASSA FEL - ÍRJA LE) (846-847)
EB72.3 D40b	
NT	D40c Hány 10 és 14 év közötti gyermek él Önnel egy háztartásban?
RT	(A KÉRDEZŐNEK: OLVASSA FEL - ÍRJA LE) (848-849)
EB72.3 D40c	
RT	NINCS D41 ÉS D42 KÉRDÉS
NT	D43a Van vezetékes/vonalas telefon a háztartásban?
NT	D43b Van Önnek mobiltelefonja?
(850) (851)	
NT	D43a VEZETÉKES
NT	D43b MOBIL
NT	Igen
NT	Nem

	EB72.3 D43a D43b
TT	A D44-TŐL A D59-IG NINCS KÉRDÉS

NT	D60	Az elmúlt tizenkét hónap során voltak Önnek problémái a számlafizetéssel a hónap végén...?
----	-----	--

RT	(MUTASSA A KÁRTYÁT – OLVASSA FEL – CSAK EGY VÁLASZT LEHETSÉGES)	
		(852)
NT	Az esetek többségében	1
NT	Néha	2
NT	Szinte soha / Soha	3
NT	NT/NV (SPONTÁN)	4

EB72.3 D60

NT	D61	A következő skálán, '1' -es lépcső a "társadalom legalacsonyabb szintje"; a '10' -es lépcső "a társadalom legmagasabb szintje". Meg tudná mondani, hogy melyik lépcsőn helyezné el saját magát?
----	-----	---

RT	(MUTASSA A KÁRTYÁT- CSAK EGY VÁLASZ LEHETSÉGES)	
		(853-854)
NT	1 A társadalom legalacsonyabb szintjére	1
NT	2	2
NT	3	3
NT	4	4
NT	5	5
NT	6	6
NT	7	7
NT	8	8
NT	9	9
NT	A társadalom legmagasabb szintjére	10
NT	NT/NV (SPONTÁN)	11

EB72.3 D61

NT	D62	Meg tudná mondani, hogy ...?
----	-----	------------------------------

RT	(MUTASSA A KÁRTYÁT A FOKOZATOKKAL - EGY VÁLASZ LEHETSÉGES SORONKÉNT)	
----	--	--

	OLVASSA FEL	Minden nap vagy majdnem minden nap	Hetente kétszer vagy háromszor	Körülbelül hetente egyszer	Havonta kétszer vagy háromszor	Ritkábban	Soha	Nincs internet hozzáférése (SPONTÁN)
NT								

NT (855)	1	Ön használja-e az internetet otthon, saját otthonában	1	2	3	4	5	6	7
NT (856)	2	Ön használja-e az internetet a munkahelyén?	1	2	3	4	5	6	7
NT (857)	3	Ön használja-e az internetet valahol máshol (iskola, egyetem, internet kávézó, stb.)	1	2	3	4	5	6	7

EB72.3 D62

NT KÉRDEZÉS JELLEMZŐI

NT P1 AZ INTERJÚ DÁTUMA

(878-879)

(880-881)

NT NAP

HÓNAP

EB72.3 P1

NT P2 AZ INTERJÚ KEZDETE

RT (A KÉRDEZŐNEK: HASZNÁLJON 24 ÓRÁS IDŐBEOSZTÁST)

(882-883)

(884-885)

NT ÓRA

PERC

EB72.3 P2

NT P3 AZ INTERJÚ HOSSZA (PERC)

(886-888)

NT PERC

EB72.3 P3

NT P4 Az interjúnál jelenlévők száma a kérdezővel együtt

(889)

NT Kettő (a kérdező és a válaszadó)

1

NT Három

2

NT Négy

3

NT Öt vagy több

4

EB72.3 P4

NT P5 A válaszadó együttműködése

(890)

NT Kitűnő

1

NT Jó

2

NT Átlagos

3

NT Rossz

4

		EB72.3 P5
NT	P6	Település típusa
RT		HELYI KÓDOK (891-892)
		EB72.3 P6
NT	P7	Régió
RT		HELYI KÓDOK (893-894)
		EB72.3 P7
NT	P8	Irányítószám
		(895-902)
		EB72.3 P8
NT	P9	Mintavételi pont száma
		(903-910)
		EB72.3 P9
NT	P10	Kérdező kódja
		(911-918)
		EB72.3 P10

Technikai információk

Between the 23rd of October and the 18th of November 2009, TNS Opinion & Social, a consortium created between TNS plc and TNS opinion, carried out wave 72.4 of the EUROBAROMETER, on request of the EUROPEAN COMMISSION, Directorate-General for Communication, "Research and Political Analysis".

The EUROBAROMETER 72.4 is the "STANDARD EUROBAROMETER 72" and covers the population of the respective nationalities of the European Union Member States, resident in each of the Member States and aged 15 years and over. The STANDARD EUROBAROMETER 72 has also been conducted in the three candidate countries (Croatia, Turkey and the Former Yugoslav Republic of Macedonia) and in the Turkish Cypriot Community. In these countries, the survey covers the national population of citizens and the population of citizens of all the European Union Member States that are residents in these countries and have a sufficient command of the national languages to answer the questionnaire. The basic sample design applied in all states is a multi-stage, random (probability) one. In each country, a number of sampling points was drawn with probability proportional to population size (for a total coverage of the country) and to population density.

In order to do so, the sampling points were drawn systematically from each of the "administrative regional units", after stratification by individual unit and type of area. They thus represent the whole territory of the countries surveyed according to the EUROSTAT NUTS II (or equivalent) and according to the distribution of the resident population of the respective nationalities in terms of metropolitan, urban and rural areas. In each of the selected sampling points, a starting address was drawn, at random. Further addresses (every Nth address) were selected by standard "random route" procedures, from the initial address. In each household, the respondent was drawn, at random (following the "closest birthday rule"). All interviews were conducted face-to-face in people's homes and in the appropriate national language. As far as the data capture is concerned, CAPI (Computer Assisted Personal Interview) was used in those countries where this technique was available.

ABBREVIATIONS	COUNTRIES	INSTITUTES	N° INTERVIEWS	FIELDWORK DATES		POPULATION 15+
BE	Belgium	TNS Dimarso	1.006	30/10/2009	17/11/2009	8.866.411
BG	Bulgaria	TNS BBSS	1.008	29/10/2009	09/11/2009	6.584.957
CZ	Czech Rep.	TNS Aisa	1.056	30/10/2009	13/11/2009	8.987.535
DK	Denmark	TNS Gallup DK	1.006	24/10/2009	17/11/2009	4.503.365
DE	Germany	TNS Infratest	1.514	30/10/2009	15/11/2009	64.545.601
EE	Estonia	Emor	1.002	23/10/2009	16/11/2009	916.000
IE	Ireland	TNS MRBI	1.011	30/10/2009	15/11/2009	3.375.399
EL	Greece	TNS ICAP	1.000	28/10/2009	15/11/2009	8.693.566
ES	Spain	TNS Demoscopia	1.020	30/10/2009	17/11/2009	39.059.211
FR	France	TNS Sofres	1.005	28/10/2009	16/11/2009	47.620.942
IT	Italy	TNS Infratest	1.036	30/10/2009	14/11/2009	51.252.247
CY	Rep. of Cyprus	Synovate	506	26/10/2009	15/11/2009	651.400
LV	Latvia	TNS Latvia	1.006	30/10/2009	16/11/2009	1.448.719
LT	Lithuania	TNS Gallup Lithuania	1.023	27/10/2009	11/11/2009	2.849.359
LU	Luxembourg	TNS ILReS	502	27/10/2009	15/11/2009	404.907
HU	Hungary	TNS Hungary	1.023	29/10/2009	15/11/2009	8.320.614
MT	Malta	MISCO	500	28/10/2009	14/11/2009	335.476
NL	Netherlands	TNS NIPO	1.004	29/10/2009	18/11/2009	13.017.690
AT	Austria	Österreichisches Gallup-Institut	1.030	27/10/2009	13/11/2009	6.973.277
PL	Poland	TNS OBOP	1.000	30/10/2009	15/11/2009	32.306.436
PT	Portugal	TNS EUROTESTE	1.025	29/10/2009	15/11/2009	8.080.915
RO	Romania	TNS CSOP	1.021	30/10/2009	11/11/2009	18.246.731
SI	Slovenia	RM PLUS	1.015	24/10/2009	15/11/2009	1.748.308
SK	Slovakia	TNS AISA SK	1.040	30/10/2009	15/11/2009	4.549.954
FI	Finland	TNS Gallup Oy	1.018	29/10/2009	18/11/2009	4.412.321
SE	Sweden	TNS GALLUP	1.032	26/10/2009	15/11/2009	7.723.931
UK	United Kingdom	TNS UK	1.322	30/10/2009	17/11/2009	51.081.866
TOTAL EU27			26.731	23/10/2009	18/11/2009	406.557.138
CY(tcc)	Turkish Cypriot Community	Kadem	500	02/11/2009	14/11/2009	143.226
HR	Croatia	Puls	1.000	27/10/2009	12/11/2009	3.749.400
TR	Turkey	TNS PIAR	1.002	27/10/2009	15/11/2009	52.728.513
MK	Former Yugoslav Rep. of Macedonia	TNS Brima	1.005	27/10/2009	02/11/2009	1.678.404
TOTAL			30.238	23/10/2009	18/11/2009	464.856.681

For each country a comparison between the sample and the universe was carried out. The Universe description was derived from Eurostat population data or from national statistics offices. For all countries surveyed, a national weighting procedure, using marginal and intercellular weighting, was carried out based on this Universe description. In all countries, gender, age, region and size of locality were introduced in the iteration procedure. For international weighting (i.e. EU averages), TNS Opinion & Social applies the official population figures as provided by EUROSTAT or national statistic offices. The total population figures for input in this post-weighting procedure are listed above.

Readers are reminded that survey results are estimations, the accuracy of which, everything being equal, rests upon the sample size and upon the observed percentage. With samples of about 1,000 interviews, the real percentages vary within the following confidence limits:

Observed percentages	10% or 90%	20% or 80%	30% or 70%	40% or 60%	50%
Confidence limits	± 1.9 points	± 2.5 points	± 2.7 points	± 3.0 points	± 3.1 points