

EUROBAROMEETER 72

AVALIK ARVAMUS EUROOPA LIIDUS

SÜGIS 2009

RAHVUSLIK ARUANNE

EESTI

Uuringu tellis ja seda koordineeris Euroopa Komisjoni kommunikatsiooni peadirektoraat.

Aruanne on koostatud Euroopa Komisjoni Eesti Esinduse jaoks

Käesolev dokument ei esinda Euroopa Komisjoni seisukohti. Selles esinevad arvamused ja tõlgendused kuuluvad aruande autorile.

Sisukord

Sissejuhatus	4
Lühendite selgitus	5
1. Üldised hinnangud elule Eestis	6
1.1 Rahulolu eluga tervikuna	6
1.2 Hinnang praegusele majanduslikule olukorrale	8
1.3 Ootused järgnevas 12 kuuks.....	10
1.4 Kõige olulisemad väärtused	14
1.5 Kõige olulisemad probleemid Eestis	17
1.6 Hinnang Eesti arengusuunale	19
1.7 Institutsioonide usaldusväärsus	19
2. Euroopa Liidu, tema institutsioonide ning poliitikatega seotud hoiakud	24
2.1 Hinnang Eesti kuulumisele Euroopa Liitu	24
2.2 Euroopa Liidu kõige olulisemad väärtused	25
2.3 Euroopa Liidu institutsioonid: teadlikkus ja usaldusväärsus	26
2.4 Hinnang Euroopa Liidu arengusuunale	26
2.5 Toetus Euroopa Liidu ühisele rahapoliitikale	27
2.6 Toetus Euroopa Liidu laienemisele	28
2.7 Euroopa Liit <i>versus</i> ÜRO	28
2.8 Euroopa Liit <i>versus</i> ülejäänud maailm	29
2.9 Otsustustasandid: riiklik <i>versus</i> Euroopa Liidu tasand	33
3. Finants- ja majanduskriis.....	35
3.1 Institutsioonide efektiivsus finants- ja majanduskriisiga võitlemisel.....	35
3.2 Ühisraha euro roll finantskriisiga toimetulemisel.....	35
3.3 Euroopa Liidu prioriteedid ja meetmed finantskriisiga toimetulemiseks	36
3.4 Euroopa Liidu prioriteedid ja meetmed lähiaastatel	39
Kokkuvõte	43
Lisa 1: EB72.4 – Metoodika ülevaade	45
Lisa 2: Küsimustik.....	47

Eestis viis uuringu läbi TNS Emor

Aruande autor: Aivar Voog, TNS Emor

Sissejuhatus

Käesolev aruanne annab ülevaate Eurobaromeetri uuringust number 72, mis viidi läbi ajavahemikus **23. oktoober kuni 18. november 2009. aastal Euroopa Liidu 27 liikmesriigis, kolmes kandidaatriigis (Türgis, Horvaatias ja endises Jugoslaavia Vabariigis Makedoonias) ning Põhja-Küprosel.**

Aruanne keskendub eelkõige Eesti tulemuste esitamisele võrreldes Euroopa Liidu 27 liikmesriigi keskmisega ning mõningal juhul ka konkreetsete riikidega¹. Uuringu peamine eesmärk oli kaardistada Euroopa Liiduga seotud arvamusi ja hoiakuid. Suurem osa teemasid on leidnud kajastamist varasemates igal kevadel ja sügisel läbiviidavates Eurobaromeetri uuringutes ning see võimaldab analüüsida ajalisi trende.

Ajaliste trendide analüüsi puhul tuleb silmas pidada seda, et kuni 2007. aastani oli uuringutes võrdlusbaasiks kasutatud Euroopa Liidu 25 liikmesriigi keskmist. **Alates 2007. aasta kevadest on võrdlusbaasiks 27 liikmesriigi keskmine.**

Eestis viidi küsitlus läbi 23. oktoobrist 16. novembrini 2009. Kokku küsitleti 1006 Eestis elavat Euroopa Liidu kodanikku, kellest 1002 inimesel oli Eesti kodakondsus. Uuringu tulemusi tõlgendades tuleb meele pidada, et **uuringu sihtrühmaks on Euroopa Liidu kodanikud ehk inimesed, kel on vähemalt ühe Euroopa Liidu riigi kodakondsus, kes elavad riigis alaliselt ning on võimelised vastama küsimustele kas eesti või vene keeles.** Uuring ei esinda Eestis alaliselt elavate Euroopa Liidu kodakondsuseta inimeste arvamust (näiteks Venemaa, Ukraina, Valgevene jne kodanike arvamust), ega ka määratlemata kodakondsusega inimeste arvamust (halli passi omanikud). Aruandes on keelise kohmakuse vältimiseks räägitud eestlaste ja Eesti elanike arvamusest. Uuringu metoodika täpsem kirjeldus on toodud aruande lisa.

¹ Põhjalikum ülevaade erinevate riikide arvamusest on esitatud Eurobaromeetri 72 koondaruandes http://europa.eu.int/comm/public_opinion/archives/eb/

Lühendite selgitus

AT	Austria
BE	Belgia
BG	Bulgaaria
CZ	Tšehhi Vabariik
CY	Küpros
DE	Saksamaa
DK	Taani
EE	Eesti
EL	Kreeka
ES	Hispaania
FI	Soome
FM	endine Jugoslaavia Vabariik Makedoonia
FR	Prantsusmaa
HR	Horvaatia
HU	Ungari
IE	Iirimaa
IT	Itaalia
LT	Leedu
LU	Luksemburg
LV	Läti
MT	Malta
NL	Holland
PL	Poola
PT	Portugal
RO	Rumeenia
SE	Rootsi
SI	Sloveenia
SK	Slovakkia
TR	Türgi
UK	Ühendkuningriik

EL27	Euroopa Liidu 27 liikmesriiki
ULR10	10 uut, 2004. aastal liitunud liikmesriiki

1. Üldised hinnangud elule Eestis

Aruande esimese peatüki eesmärk on anda üldine taust kodanike hoiakute mõistmiseks, analüüsides eluga rahulolu tervikuna ja tuues ka välja inimeste ootused tulevikuks. Seejuures käsitleb peatükk ka inimeste hinnanguid nii pere kui ka riigi toimetulekule. Lisaks annab peatükk ülevaate riigis probleemseks peetavatest valdkondadest ja inimesi ühendavatest väärtustest.

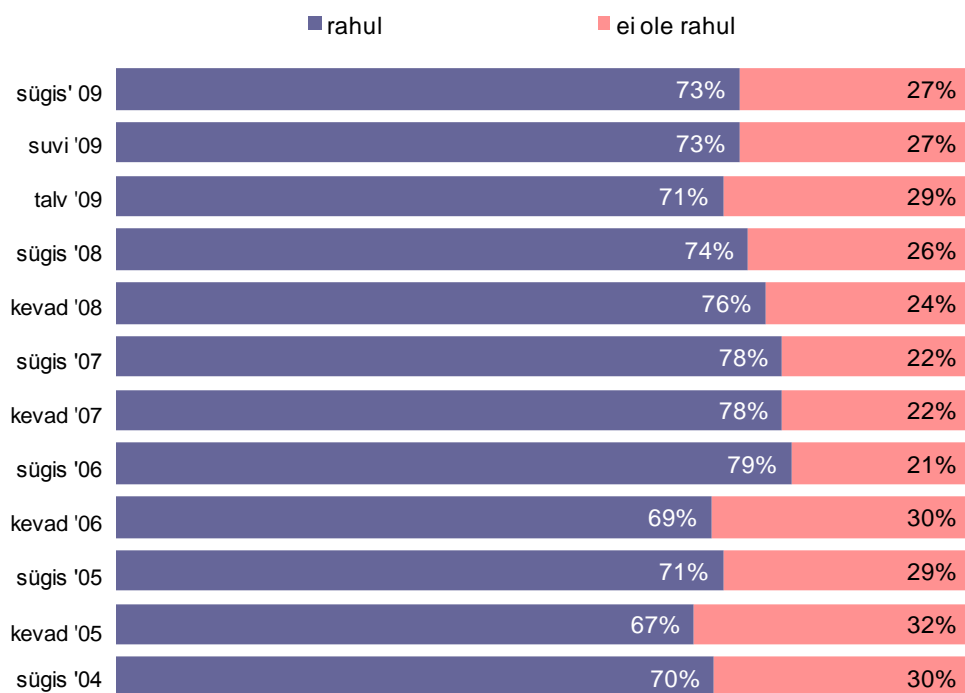
1.1 Rahulolu eluga tervikuna

-Eesti kodanike rahulolu eluga tervikuna on stabiilne ja on endiselt Baltimaade kõrgeim-

2009. aasta sügisel oli eluga tervikuna rahul (väga rahul või küllaltki rahul) 73% Eesti kodanikest, mis on mõnevõrra madalam tase kui Euroopa Liidus keskmiselt – 78%. Rahulolu eluga pole viimase kahe aasta jooksul oluliselt muutunud.

Tavapäraselt eeldatakse, et välised tegurid – eelkõige majanduskeskkond – mõjutavad tugevalt ka inimeste rahuloluhinnanguid. Nii oli ka Eestis üllatuseks see, kui juba suvine Eurobaromeetri uuring näitas Eesti kodanike rahulolutasemes stabiilsust, kuigi riigi majanduslik olukord on võrreldes eelnevate aastatega oluliselt halvenenud. Siiski on erinevad laiaulatuslikud kvantitatiivsed uuringud juba ammu näidanud suhteliselt suurt stabiilsust inimeste rahuloluhinnangutes ning neid ei ole eriti mõjutanud riikide majanduste langused ja tõusud. Näiteks muutus Euroopa Liidu riikide rahulolevate elanike keskmine osakaal kogu elanikkonnas suhteliselt vähe: 75%-lt 83%-le aastatel 1973–2003 (Eurobaromeeter EB60). Samas kui lähituleviku suhtes optimistliku-pessimistliku hinnangu andjate hulk võis muutuda kordades: näiteks kui 70-ndate lõpus oli lähituleviku suhtes pessimistlikult meelestatuid 43% Euroopa Liidu kodanikest, siis 2000. aastal oli neid vaid 7%. Pessimistlikud oldi Euroopas ka 90-ndate aastate alguse majanduslanguse tingimustes, kui pessimiste oli 36% Euroopa Liidu kodanikest.

QA1. Rahulolu eluga tervikuna Eestis



Enim rahul on oma eluga tervikuna Euroopa põhjapoolsemate väikeriikide elanikud: Taani (98%), Rootsi (96%), Soome (95%). Samuti Luksemburgi (96%) ja Hollandi (95%) kodanikud.

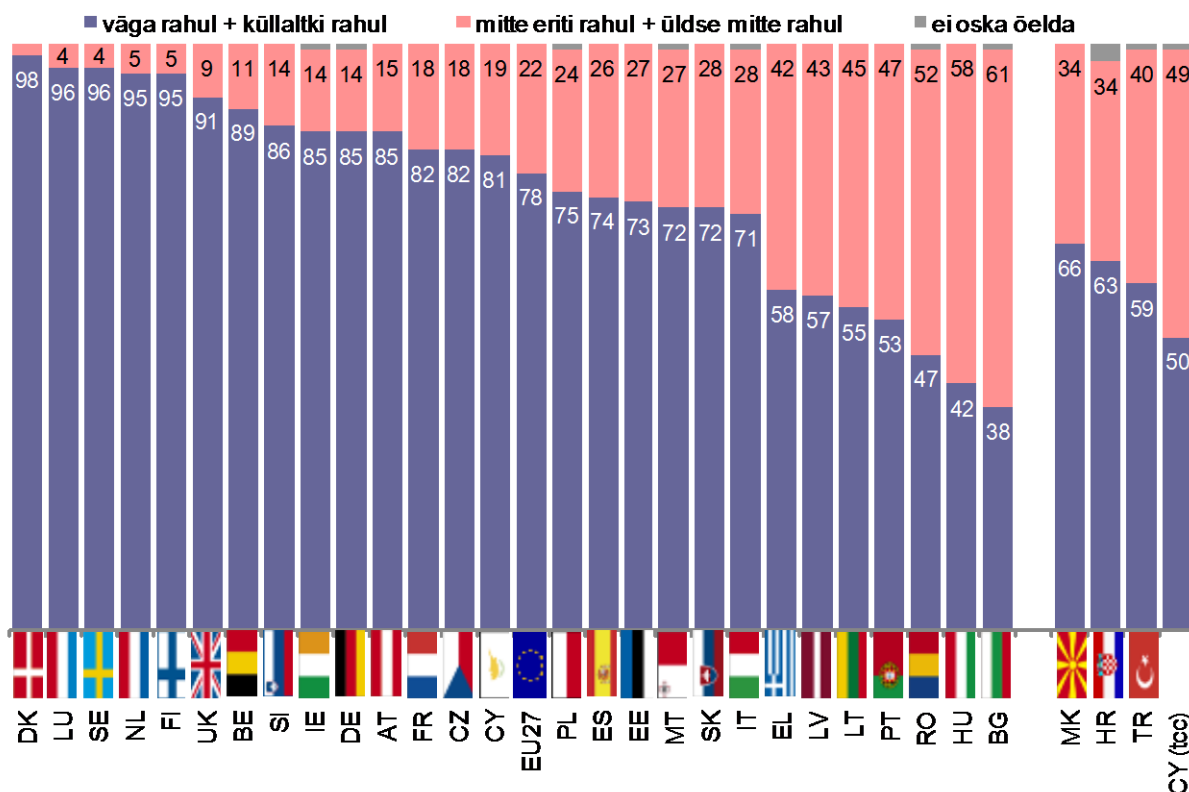
Jätkuvalt on oma eluga rahul vaid alla poole kodanikest Bulgaarias (40%), Ungaris (44%) ja Rumeenias (47%) ehk siis Kagu-Euroopa elanikud. Ka meie lähinaabrite rahulolu on Euroopa keskmisest ja Eesti tasemesest oluliselt madalam – Lätis 57% ja Leedus 55%.

QA1. Kuivõrd rahul Te üldiselt oma eluga tervikuna olete? Kas Te olete ... ?

suvi 2009

2	4	4	4	4	11	9	14	11	15	17	16	18	15	22	21	25	27	18	30	30	56	46	43	48	52	56	58	32	30	38	46
98	96	96	96	96	89	91	86	88	84	83	84	82	85	77	76	75	73	82	69	70	44	54	57	51	47	44	40	67	63	61	53

sügis 2009



1.2 Hinnang praegusele majanduslikule olukorrale

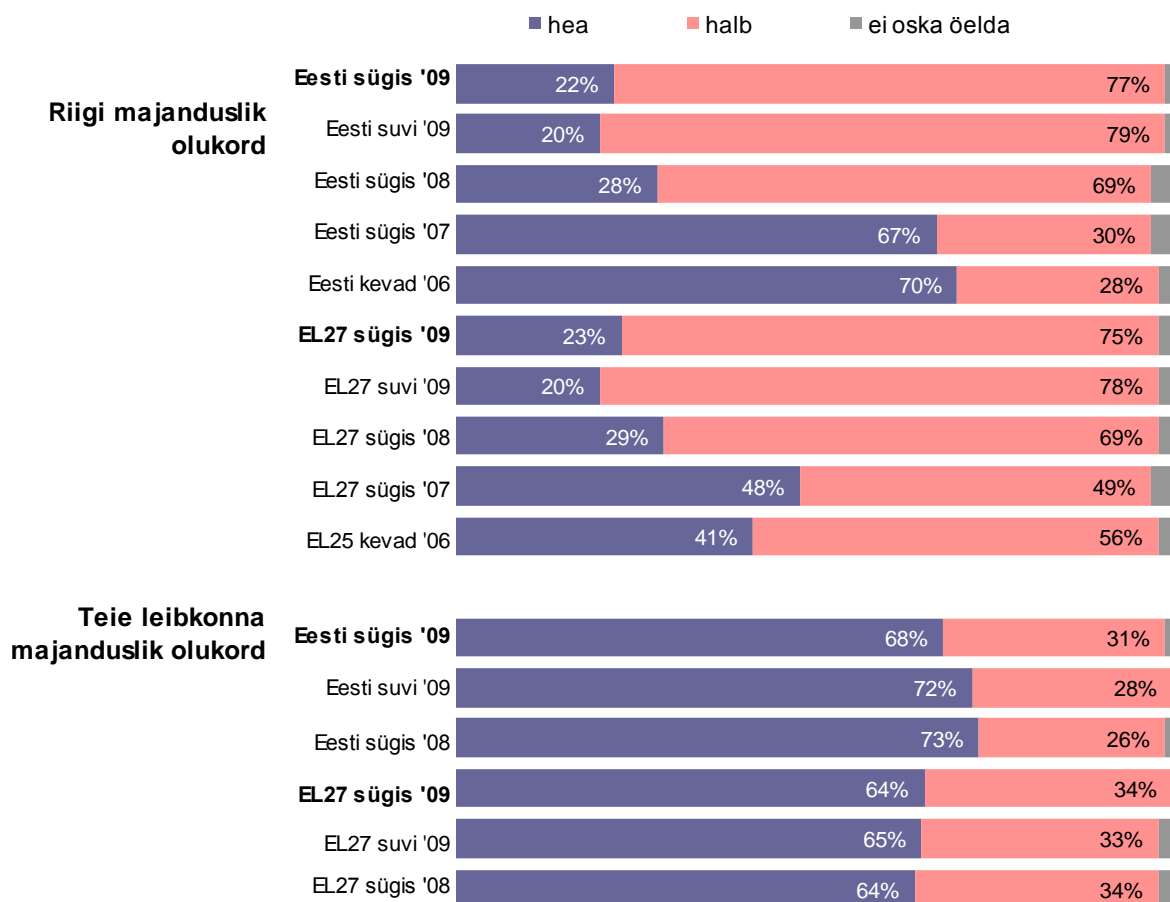
Rahulolu eluga ei seostu inimeste üldiste hinnangutega majanduslikule olukorrale riigis, mis on viimase kahe aasta jooksul muutunud väga kriitiliseks. Praegust riigi majanduslikku olukorda hindab halvaks 77% eestlastest ja 75% eurooplastest, kuid näiteks 2007. a sügisel hindas riigi majanduslikku olukorda vastupidiselt heaks 67% Eesti ja 48% kõikidest Euroopa Liidu kodanikest.

Kui inimeste hinnangud riigi osas võivad oluliselt muutuda suhteliselt lühikese ajaperioodi jooksul, siis inimeste hinnangud oma toimetulekule on suhteliselt stabiilsed.

Euroopa kodanike üldine rahulolu oma eluga seostub mõningal määral aga hinnangutega oma leibkonna finantsseisule. Enamik Eesti (68%) ja Euroopa Liidu (64%) inimestest hindab oma pere finantsseisu pigem heaks kui halvaks. Eestis on siiski positiivse hinnangu andjate protsent mõnevõrra langenud. Kõige kriitilisemad oma pere finantsseisu osas on Ungari (vaid 22% peab olukorda heaks) ja Bulgaaria elanikud (28%) – viimati mainitud riigid olid need, kus ka rahulolu oma eluga oli Euroopa Liidu madalaim. Keskmisest oluliselt kriitilisemad on elanike hinnangud oma finantssituatsioonile ka Lätis (46% peab olukorda heaks) ja Leedus (48% peab olukorda heaks).

Oma pere finantsseisuga on enim rahul samade riikide elanikud, mis eespool näidatud üldises rahulolu tipus domineerivad (Taani, Soome, Luksemburg, Holland ja Rootsi).

QA2a. Kuidas Te hindaksite praegust olukorda ...?



1.3 Ootused järgnevaks 12 kuuks

- Ootused on muutunud positiivsemaks -

Ootuste osas ilmneb sama fenomen, mis hetkeolukorra küsimuste vastustes: hinnangud riigi osas on palju dünaamilisemad võrreldes hinnangutega oma isikliku elu aspektide osas. Kuigi riigi makroökonomilised näitajad pole poole aasta jooksul muutunud oluliselt paremaks, on elanike ootused just riigi majandusliku olukorra osas muutunud oluliselt positiivsemaks, olukorra paremaks hindajate hulk on tõusnud 27%-lt 35%-le ja skeptikute hulk on vähenenud 44%-lt 27%-le. Optimistlikumaks on muutunud eelkõige nooremad, alla 40-aastased ning jõukamad eestlased. Selle põhjuseks on suure tõenäosusega meedias positiivsete sõnumite, potentsiaalse majanduskasvu eelmärkide nägijate suurem osakaal. Kui veel suvel nähti kõige levinuma seisukoha järgi Eestis riigi majanduslikku olukorda pigem muutuvat halvemaks ja oma leibkonna olukorda oodati jäävat samaks, siis nüüd nähakse riigi olukorda pigem muutuvat paremaks ning oma leibkonna majanduslikku olukorda nähakse jätkuvalt stabiilsena ehk loodetakse kõike jäävat vähemalt samaks.

Ootusi mõõdeti kolme punkti skaalal: kas olukord läheb paremaks, jääb samaks või muutub halvemaks.

QA4a. Ootused riigi majandusliku olukorra osas järgneval 12 kuul

	Parem	Halvem	Sama	Ei tea
Eesti sügis '09	35	27	36	2
Eesti suvi '09	24	44	30	2
EL27 sügis '09	28	31	37	4
EL27 suvi '09	25	34	36	5

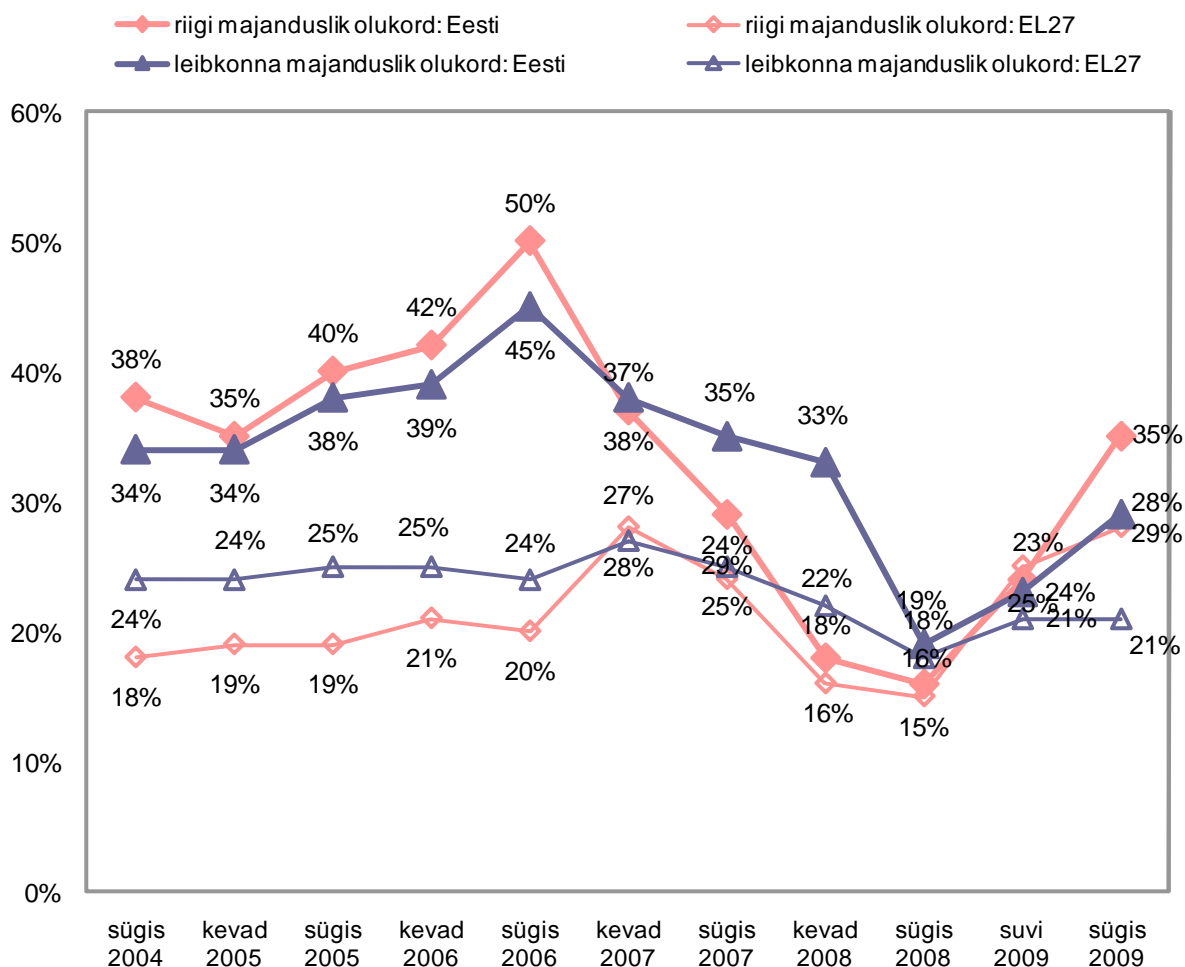
QA4a. Ootused oma leibkonna majandusliku olukorra osas järgneval 12 kuul

	Parem	Halvem	Sama	Ei tea
Eesti sügis '09	29	16	53	2
Eesti suvi '09	23	24	51	2
EL27 sügis '09	21	19	57	3
EL27 suvi '09	21	18	58	3

Pikemaajalisem trend näitab Eesti elanike puhul oluliselt suuremaid lootusi lähituleviku osas, kui see on olnud Euroopa Liidus keskmiselt. Ootuste madalseisus, 2008. a sügisel ja käesoleva aasta suvel olime hoiakutes üsna sarnased Euroopa keskmistele näitajatele. Kuid nüüd on Eesti jällegi hakanud rohkem erinema leibkonna majandusliku olukorra paremaks või halvemaks prognoosijate hulga poolest Euroopa Liidust tervikuna. See näitab Eesti elanike suurt ebastabiilsust hoiakutes, eriti mis puudutavad tulevikootusi.

Euroopa Liidus tervikuna pole elanike hinnangud leibkonna majanduslikule olukorrale oluliselt muutunud, samas hinnangud riikide majanduslikule olukorrale on – nagu eestlaste puhul – paranemas.

QA4a. Lootused seoses eelseisva 12 kuuga
 ... riigi majanduslik olukord: läheb paremaks
 ... teie leibkonna majanduslik olukord: läheb paremaks



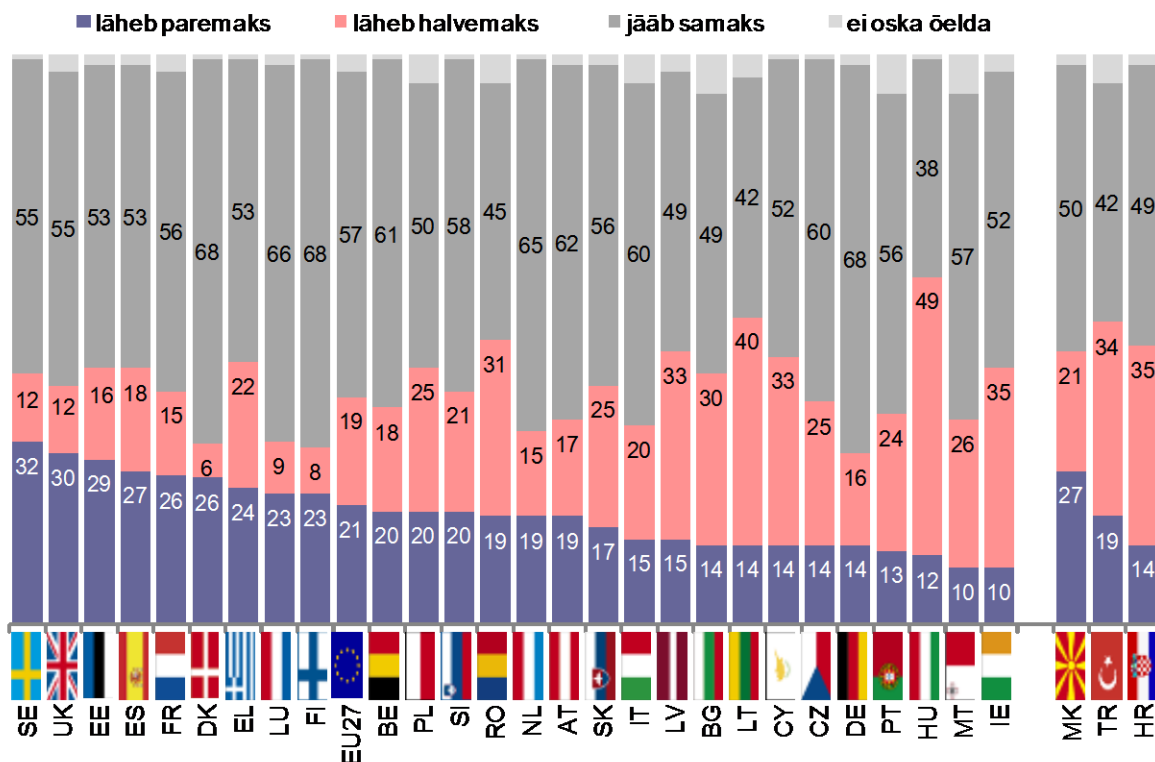
Erinevaid riike võrreldes on näha optimistide suurimat osakaalu Rootsis ja Ühendkuningriigis, kuid ka Eesti on oma elanike hinnangutega nendele üsna lähedale sattunud. Seega oleme lähituleviku ootuste osas Euroopa Liidu üks optimistlikumaid riike.

Skeptikute hulk on suurim Ungaris (49%) ja Leedus (40%) ning mõlemas riigis kasvas see näitaja paari kuuga oluliselt. Kõige enam on kriitiliselt lähitulevikku suhtujate arv kasvanud lirimaal 24%-lt 35%-le.

QA4a.3. Millised on Teie lootused seoses eelseisva 12 kuuga?
Kas järgneva 12 kuu jooksul läheb olukord paremaks, halvemaks või jääb samaks, mis puudutab Teie leibkonna majanduslikku olukorda ?

suvi 2009

59	57	51	54	58	68	59	70	74	58	63	53	60	44	69	66	57	54	38	53	47	61	67	69	55	41	57	61	44	36	52
9	11	24	14	13	6	30	10	7	18	13	21	18	26	11	16	26	21	40	26	34	23	18	17	28	44	17	24	25	33	28
30	30	23	29	26	25	11	19	18	21	23	21	21	24	19	16	14	22	19	14	16	15	13	11	10	13	20	11	29	23	18

sügis 2009

- Eesti tööhõive lähituleviku suhtes on hoiak muutumas roosilisemaks -

Kui riigi tööhõive osas oodatakse olukorra paranemist, siis isikliku olukorra osas on hoiakud jäänud samaks ehk oodatakse praeguse olukorra jäämist samaks. Euroopa Liidus tervikuna pole hoiakud oluliselt muutunud.

QA4a. Ootused riigi tööhõive olukorra osas järgneval 12 kuul

	Parem	Halvem	Sama	Ei tea
Eesti sügis '09	30	37	29	4
Eesti suvi '09	22	52	22	4
EL27 sügis '09	22	40	34	4
EL27 suvi '09	20	44	32	4

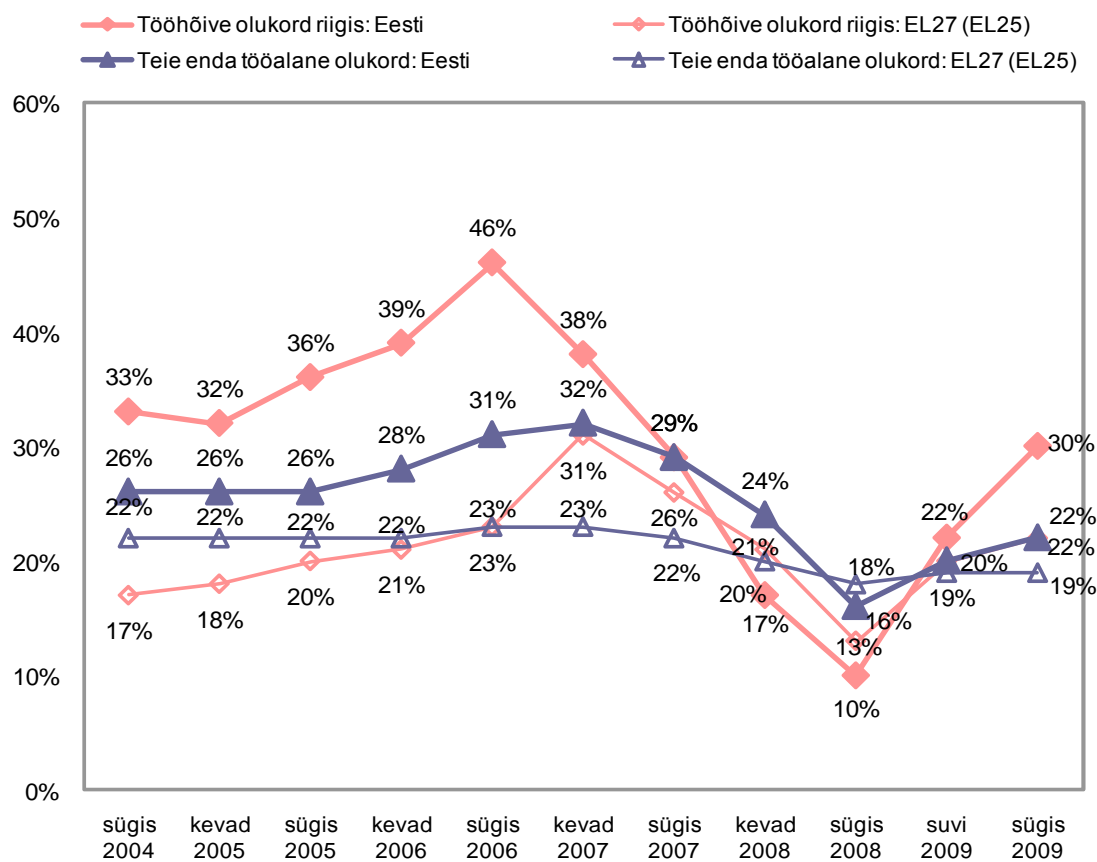
QA4a. Ootused isikliku tööalase olukorra osas järgneval 12 kuul

	Parem	Halvem	Sama	Ei tea
Eesti sügis '09	22	11	43	24
Eesti suvi '09	20	12	43	25
EL27 sügis '09	19	11	59	11
EL27 suvi '09	19	10	59	12

QA4a. Millised on Teie lootused seoses eelseisva 12 kuuga?

... tööhõive olukord riigis: läheb paremaks

... teie enda tööalane olukord: läheb paremaks



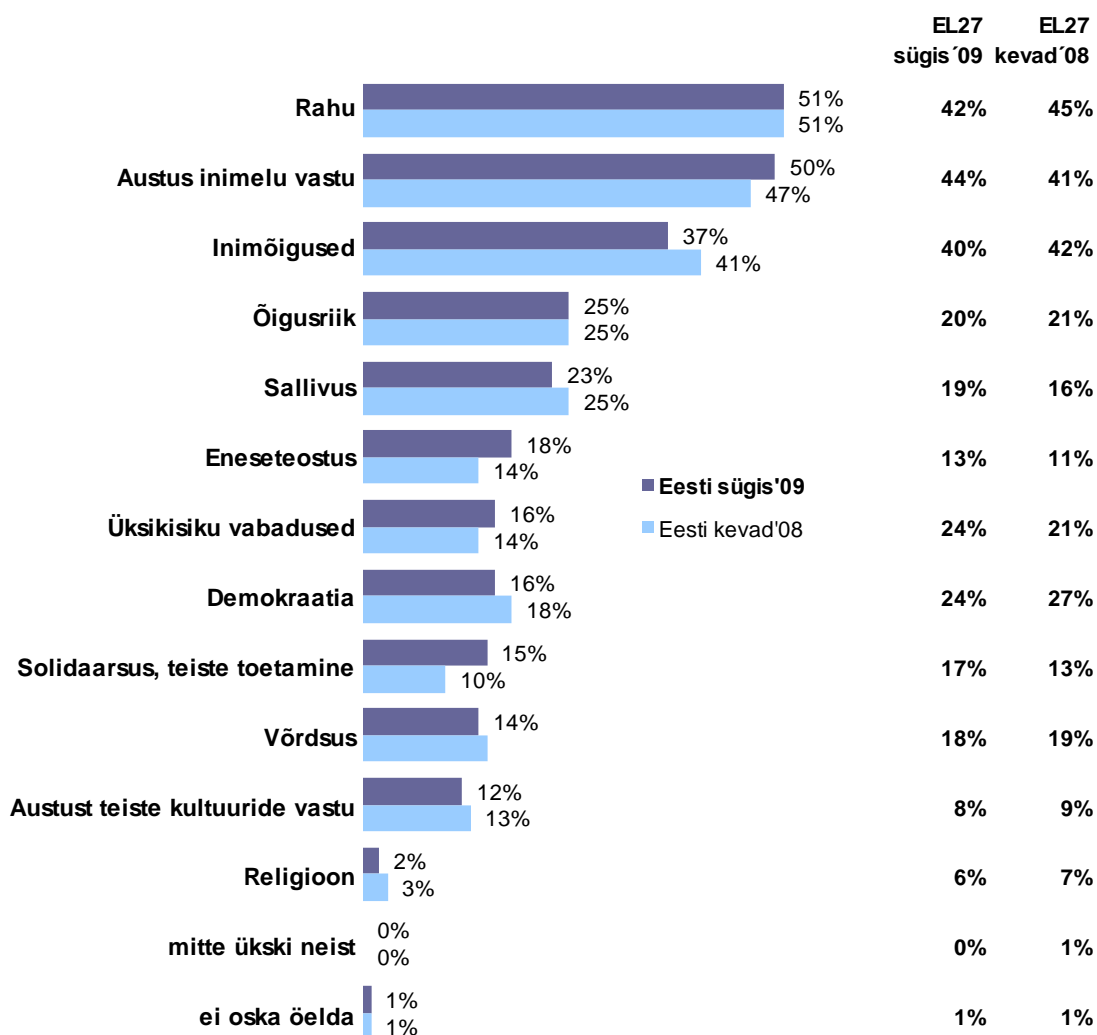
1.4 Kõige olulisemad väärtused

- Pool Eesti kodanikest peab rahu ja austust inimelu vastu isiklikult kõige olulisemateks - väärtusteks

Eesti inimesed väärtustavad oma elus kõige rohkem rahu (51%) ja austust inimelu vastu (50%), ka aasta tagasi olid need kaks eestlaste jaoks kõige olulisemad. Euroopas tervikuna väärtustatakse samuti enim just neid kahte. Kolmandaks tähtsaks väärtuseks peeti inimõigusi, kuid seda tõi välja juba tunduvalt vähem inimesi – 37%. Kõige vähem oluliseks küsitud väärtustest pidasid nii eestlased kui ka Euroopa kodanikud tervikuna religiooni (Eestis pidas seda üheks isiklikult olulisemaks väärtuseks 2% ja Euroopas 6% kodanikest).

Majanduskriisi olukorras on hakatud tähtsustama rohkem solidaarsust ja teiste toetamist – võrreldes 2008. aasta kevadega on neid inimesi juurde tulnud 5% ja solidaarsust peab seega tähtsaks 15% Eesti kodanikest. Solidaarsust pidasid Eestis olulisemaks suuremate linnade elanikud, kõrgema haridustasemega või alles õppivad kodanikud. Ka Euroopas tervikuna on solidaarsust hakatud rohkem väärtustama ja seda tõi välja 17% kodanikest (+4% võrreldes eelmise aasta kevadega).

QD7 Millised kolm järgnevatest väärtustest on Teie jaoks isiklikult kõige olulisemad?



Võrreldes Euroopa keskmisega peavad Eesti inimesed olulisemaks selliseid väärtusi nagu õigusriik, sallivus, eneseteostus ja austus teiste kultuuride vastu. Euroopas tervikuna peetakse aga olulisemaks kui Eestis üksikisiku vabadusi, demokraatiat, võrdsust ja religiooni.


- Eesti kodanikud hindavad Euroopa keskmisest positiivsemaks materiaalsele heaolule - viitavaid sõnu

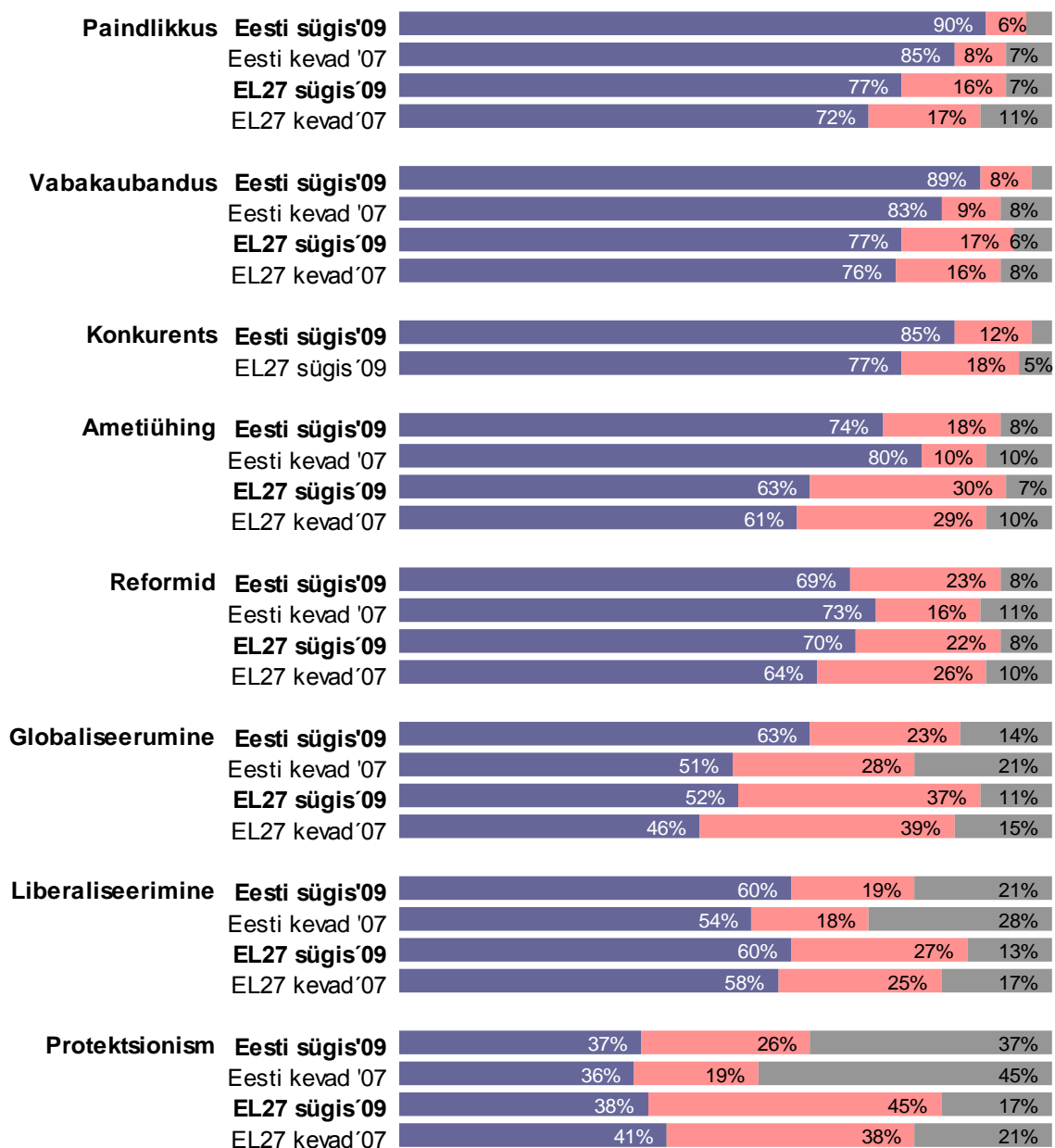
Vastajatel paluti hinnata erinevate sõnade puhul, kas see seostub neile pigem millegi positiivse või pigem millegi negatiivsega. Kõige positiivsemaks mõõdetud sõnadest osutus „turvalisus“ – 94% leidis, et see seostub nende jaoks millegi positiivsega. 90% vastanutest või üle selle peab positiivseks ka selliseid sõnu nagu „solidaarsus“ (91%), „ettevõtte“ (93%), „heaoluriik“ (90%), „konkurentsivõime“ (90%) ja „paindlikkus“ (90%). Kõige vähem positiivseks peeti toodud sõnadest „proteksionismi“ (37%).

Kõige rohkem võrreldes 2007. aasta kevadega on muutunud eestlaste suhtumine sõnasse „globaliseerumine“, mida siis pidas positiivseks sõnaks 51% eestlastest, kuid 2009. aasta sügisel juba 63% kodanikest. Sõnad „vabakaubandus“, „paindlikkus“, „ettevõtte“ ja „liberaliseerimine“ said samuti seekord mõnevõrra positiivsemaid hinnanguid kui 2007. aasta kevadel.

Eesti kodanikud on enamike mõõdetud sõnade puhul andnud positiivsemaid hinnanguid kui Euroopas keskmiselt. Eriti drastiline on erinevus selliste materiaalsele heaolule viitavate sõnade puhul nagu „heaoluriik“ (vahe Euroopa ja Eesti hinnangute vahel 19%) ja „ettevõtte“ (vahe 15%). Materialistlike sõnade tähtsustamise poolest sarnaneb Eesti eelkõige Soomele ja Rootsile.

QD1 Palun öelge iga järgneva sõna kohta, kas see seostub Teie jaoks millegi väga positiivse, üsna positiivse, üsna negatiivse või väga negatiivsega?





1.5 Kõige olulisemad probleemid Eestis

- Tööpuudus on jätkuvalt olulisim probleem Eestis -

Eesti inimeste jaoks on hetkel kõige suurem probleem riigis tööpuudus – nii arvas 68% kodanikest. Võrreldes suvega on 4% lisandunud neid, kes tööpuudust probleemina näevad. Tööpuudust peavad probleemiks kõige enam 15–39-aastased naised ja Tallinna ning Virumaa elanikud.

Ka Euroopas tervikuna peetakse tööpuudust kõige olulisemaks probleemiks, millega riik hetkel silmitsi seisab. Kui vaadata Euroopa Liidu riike eraldi, siis nähaksegi kõige enam tööpuudust probleemina just Eestis. Lisaks Eestile hindavad tööpuudust riigis väga oluliseks probleemiks Hispaania (66%), Läti (64%), Leedu (64%) ja Slovakkia (64%) kodanikud. Tööpuuduse pärast muretsevad kõige vähem Malta (21%), Küprose (31%) ja Hollandi (32%) kodanikud.

Samas näeb majanduslikku olukorda Eestis probleemina mõnevõrra vähem inimesi kui suvel – 53%. Samal määral näevad majanduslikku olukorda probleemina Rumeenia ja Tšehhi kodanikud ja mõnevõrra rohkem Kreeka (60%) ja Hispaania (55%) kodanikud. Riigi majanduslik olukord valmistab kõige vähem muret Poola (25%), Soome (27%), Ühendkuningriigi (28%), Taani (29%) ja Luksemburgi (29%) kodanikele. Euroopas tervikuna nähakse majanduslikku olukorda mõnevõrra vähem probleemina kui Eestis – seda tõi välja 40% kodanikest.

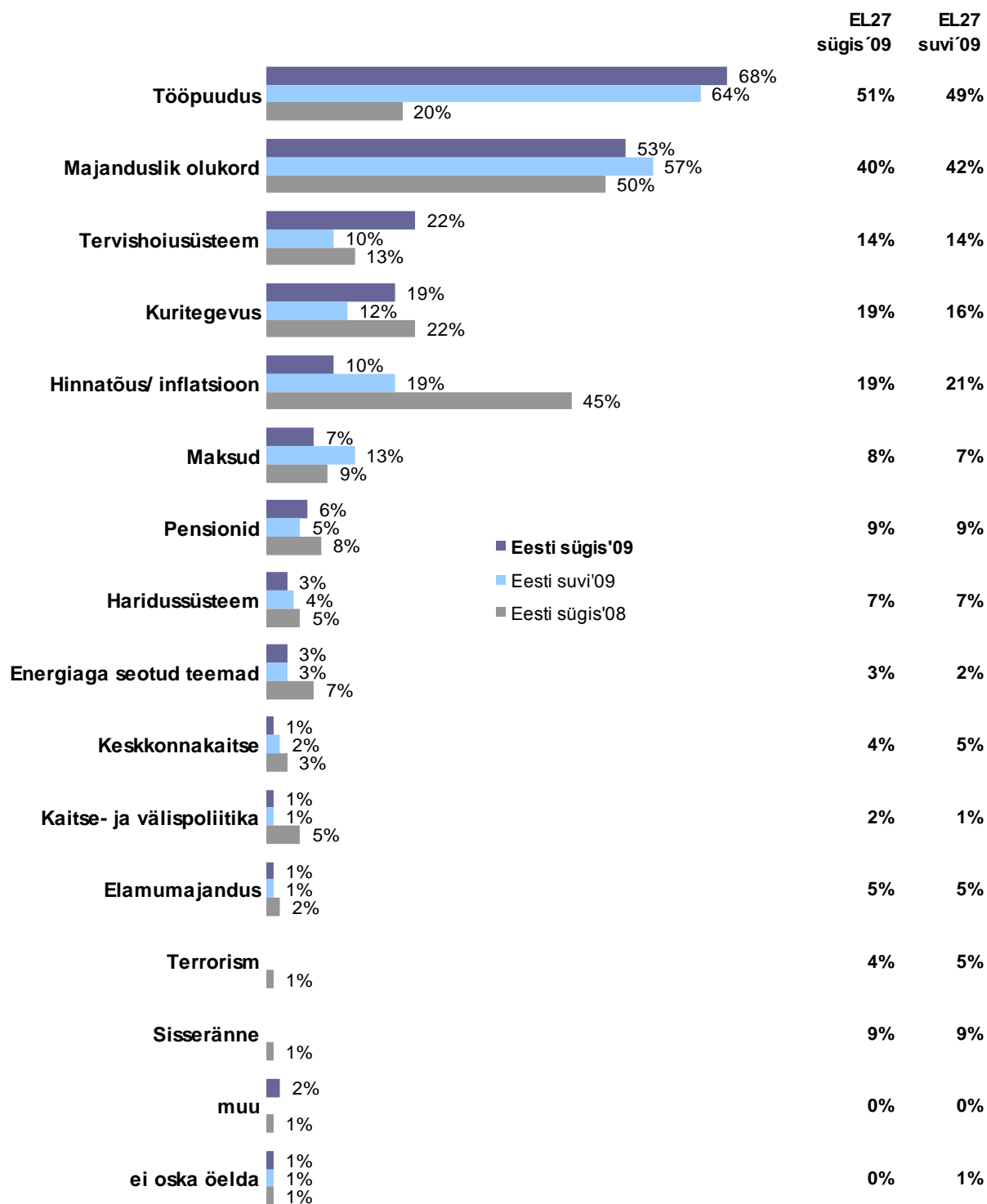
Tervishoiusüsteemi näeb Eestis probleemina 12% enam kodanikke kui suvel – 22% pidas seda üheks olulisemaks probleemiks. Ilmselt on suurenenud mure taga rohked meediakajastused tervishoiule ja haiglatele eelarves ettenähtud rahade kärpimisest. Euroopas tervikuna ei ole tervishoiusüsteem nii terav probleem ja vaid 14%-le vastanutest valmistab see muret.

Ka kuritegevust nähakse probleemina mõnevõrra rohkem kui suvel, selle pärast muretsevad teistest enam üle 55aastased Põhja-Eesti ja Tartumaa kodanikud.

Kui inflatsiooni pidas aasta tagasi probleemiks isegi 45% kodanikest, siis 2009. aasta sügiseks pole inflatsioon enam teemaks ja see avaldub ka Eesti kodanike arvamuses, kellest vaid 10% tõi seda probleemina välja. Euroopas tervikuna on inflatsioon märksa olulisem probleem, sest koguni 19% nimetas seda.

Uuesti on langenud maksude nägemine probleemina – ilmselt on suvel käibemaksutõusust tingitud ärevus jõudnud sügiseks vaibuda.

QA5a. Eesti ees seisvad kõige olulisemad küsimused
(võimalik oli valida kuni kaks varianti)



1.6 Hinnang Eesti arengusuunale

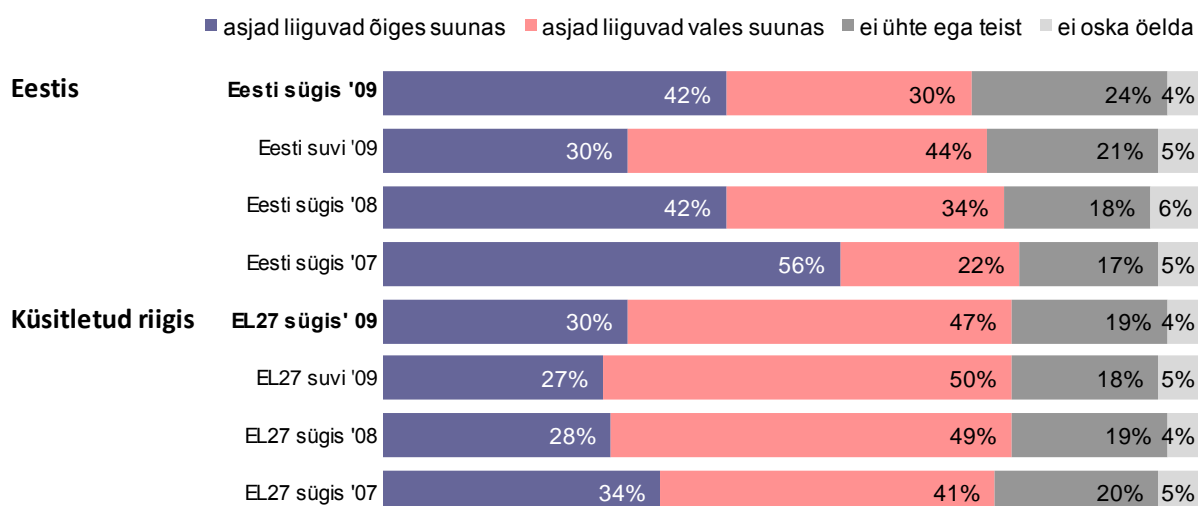
Usk, et asjad liiguvad Eesti riigis õiges suunas, on jõudnud tagasi samale tasemele nagu see oli aasta tagasi. Tundub, et suvel ilmnunud pessimistlik hoiak on asendumas jälle optimistlikuma suhtumisega, sest asju näeb õiges suunas liikuvat 12% enam kodanikke kui suvel. Samas on siiski veel 30% neid, kes arvavad, et asjad liiguvad Eesti riigis vales suunas.

Eestis näevad asju õiges suunas liikuvat eelkõige nooremad kuni 39-aastased, kõrgharidusega iseendale tööandjad või tudengid ja eelkõige mehed.

Kui suvel oli Eesti kodanike arvamus lähedane Euroopa Liidu kodanike arvamusele tervikuna, siis sügiseks on Eestis taastunud positiivsus, kuid Euroopa Liidus tervikuna jääb usk sellesse, et asjad liiguvad riigis õiges suunas, endiselt 30% tasemele.

Riigi arengusuuna suhtes on kõige positiivsemad Luksemburgi (57%) ja Rootsi (53%) kodanikud ja kõige negatiivsemad Läti (79% arvas, et asjad liiguvad vales suunas), Leedu (77%), Ungari (75%) ja Horvaatia (71%) kodanikud.

QA9a. Kas Te ütleksite, et praegusel ajal liiguvad asjad üldiselt...õiges suunas või vales suunas?



1.7 Institutsioonide usaldusväärsus

Kodanikelt küsiti mitmete erinevate institutsioonide (meedia, rahvusvahelised organisatsioonid, kohalikud institutsioonid) kohta, milliseid neist nad usaldavad ja milliseid mitte. Nimekiri sisaldas 13 institutsiooni nime.

Kõige rohkem ehk 77% Eesti kodanikest usaldab uuringusse kaasatud institutsioonidest kaitseväge. Usaldus kaitseväge vastu on võrreldes eelmise aasta kevadega mõnevõrra langenud ja kui 2008. aasta kevadel oli kaitseväge mitteusaldajaid 10%, siis nüüd on neid juba 16%. Meediakanalistest on nii televisioon kui ka raadio enam-vähem võrdväärselt usaldusväärsed, ka nende usaldusväärsus on mõnevõrra langenud.

Rahvusvahelistest institutsioonidest usaldavad Eesti inimesed kõige rohkem Euroopa Liitu (69% usaldab). Rohkem kui kohalikke poliitilisi institutsioone usaldatakse ka ÜRO-d (64%) ja NATO-t (64%).

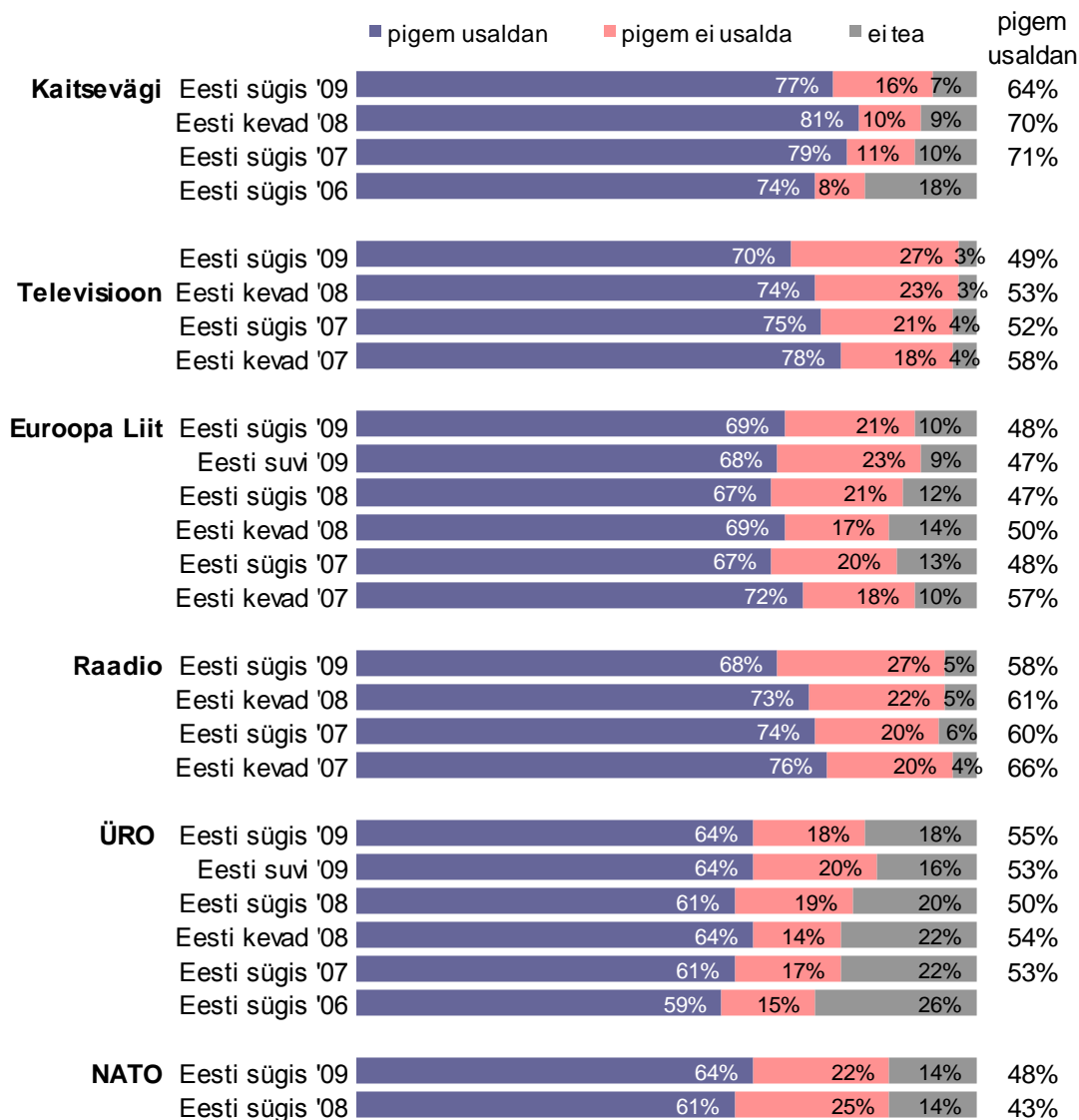
Kohalikest poliitilistest institutsioonidest usaldatakse kõige rohkem kohalikke omavalitsusi (59%). Enim on võrreldes eelneva perioodiga tõusnud valitsuse usaldusväärsus (+9%), jõudes tagasi pea aastatagusele tulemusele 47%-le. Ka riigikogu usaldusväärsus on võrreldes suvega 7% võrra tõusnud ja saavutanud samuti aastataguse taseme 38%.

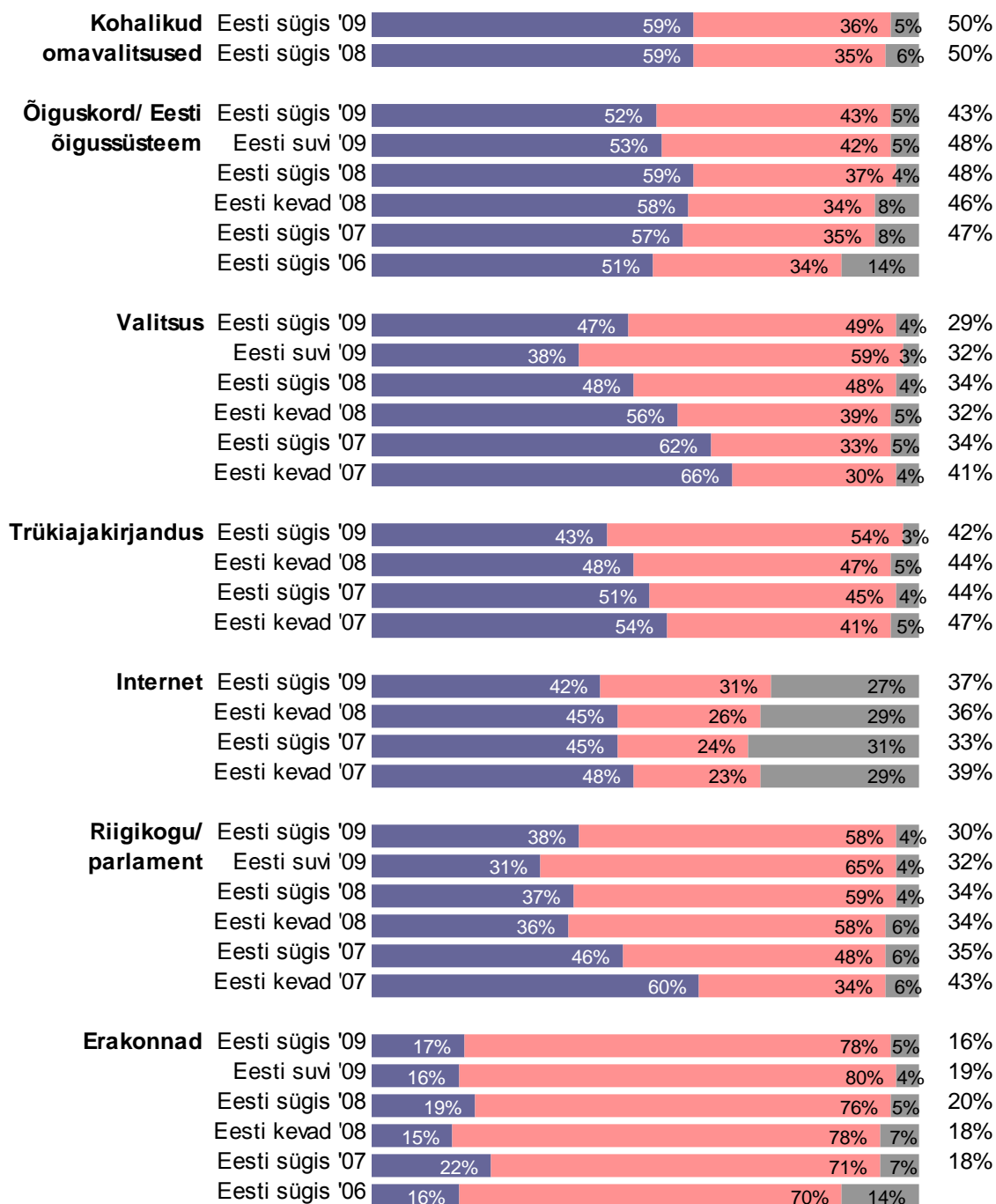
Üldiselt usaldavad Eesti inimesed meediat ja rahvusvahelisi institutsioone tunduvalt rohkem kui Euroopa kodanikud tervikuna. Erandiks on siinkohal vaid usaldus trükiajakirjanduse vastu, mis on Eestis ja Euroopas praktiliselt võrdsel tasemel – trükiajakirjandust usaldab 42–43%. Usaldus trükiajakirjanduse vastu on viimastel aastatel kahanenud ja seda nii Euroopas tervikuna kui ka Eestis – võrreldes 2007. aasta kevadega on usaldus kahanenud Eestis 11% ja Euroopas tervikuna 5%.

Institutsioonide mitteusaldamisega paistavad Euroopa Liidu riikidest kõige rohkem silma Sloveenia, Hispaania ja Prantsusmaa kodanikud, kes usaldavad antud institutsioonidest enamikku alla Euroopa keskmise näitaja.

QA 10 Institutsioonide usaldusväärsus

EL 27





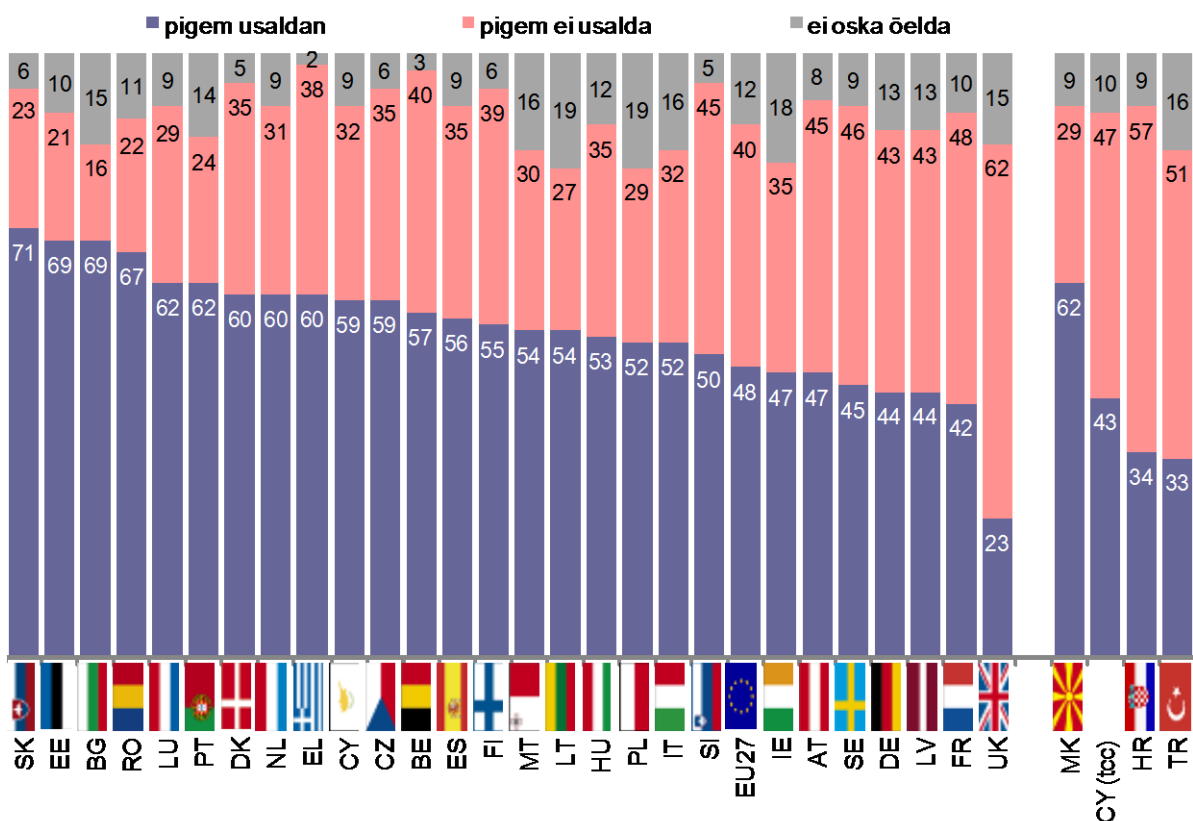
Euroopa Liidu usalduse poolest asub Eesti Euroopa Liidu riikidest kindlalt esiridades. Euroopa Liitu usaldavad rohkem vaid Slovakkia kodanikud (71% usaldab). Kõige vähem usaldavad Euroopa Liitu endiselt Ühendkuningriigi (23% usaldab) ja Prantsusmaa (42%) kodanikud. Usaldus Euroopa Liidu suhtes on kasvanud kõige rohkem Luksemburgis ja Portugalis (+7%) ja kõige rohkem kahanenud Maltal (-8%).

**QA10. Järgnevalt küsiks, kuivõrd Te usaldate erinevaid institutsioone.
Palun öelge, kas Te pigem usaldate või pigem ei usalda Euroopa Liitu.**

suvi 2009

26	23	23	25	34	30	37	33	45	35	40	37	39	41	25	22	39	31	36	45	41	34	49	45	44	42	47	59	37	53	62	48
65	68	63	65	55	55	58	58	55	59	55	59	51	52	62	59	49	52	48	50	47	47	44	46	46	44	43	22	54	35	31	38

sügis 2009

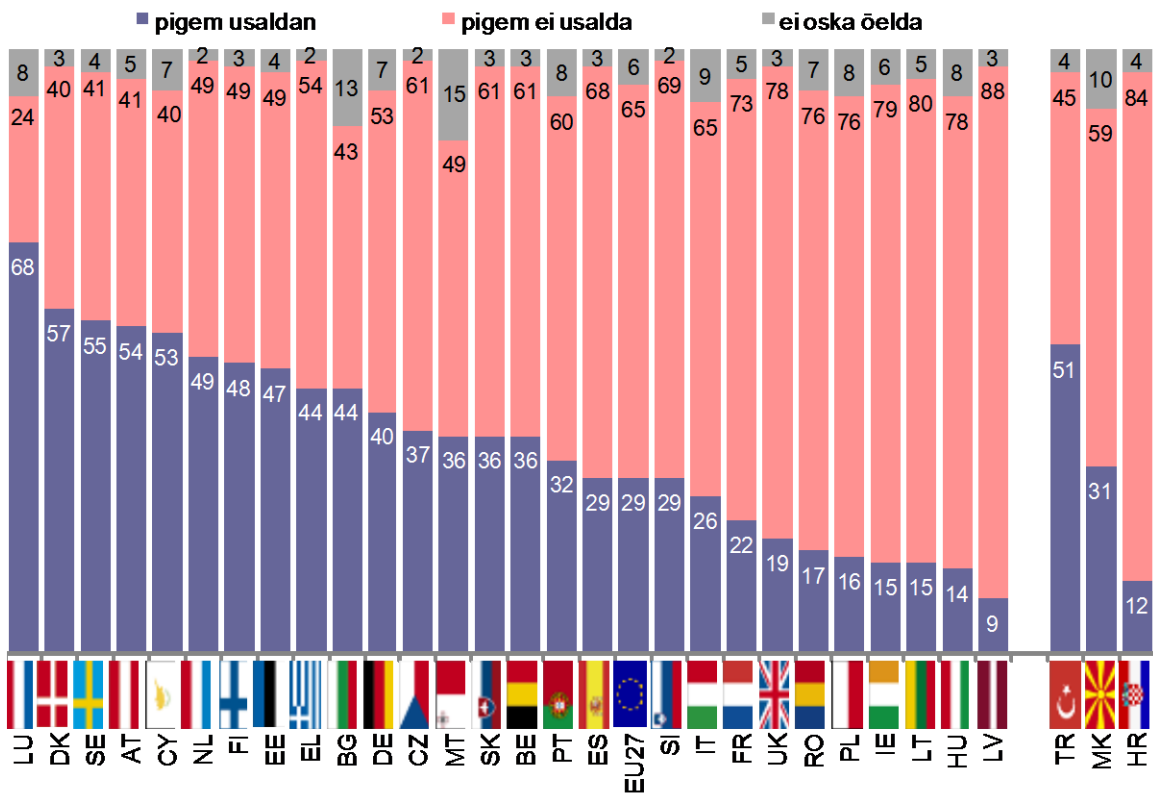


Oma riigi valitsuse usaldamise osas asub Eesti teiste Euroopa Liidu riikidega võrreldes kaheksandal kohal. Kõige enam usaldavad oma valitsust Luksemburgi (68%), Taani (57%) ja Rootsi (55%) kodanikud. Valitsuse mitteusaldajaid on kõige rohkem Lätis (88% ei usalda) ja Leedus (80% ei usalda). Usaldus valitsuse vastu on võrreldes suvega kõige rohkem tõusnud Bulgaarias (+27%) ja Kreekas (+19%) ning kõige rohkem on usaldus vähenenud Luksemburgis (-9%), Hollandis (-7%) ja Prantsusmaal (-7%).

QA10.8. Järgnevalt küsiks, kuivõrd Te usaldate erinevaid institutsioone. Palun öelge, kas Te pigem usaldate või pigem ei usalda oma riigi valitsust?

suvi 2009

16	37	40	37	40	41	43	59	75	77	49	70	48	57	61	65	61	63	65	67	66	75	72	71	71	75	80	88	38	60	84
77	61	57	58	56	56	54	38	25	17	45	28	41	38	35	28	34	32	31	25	29	21	22	21	20	19	14	10	57	36	13

sügis 2009

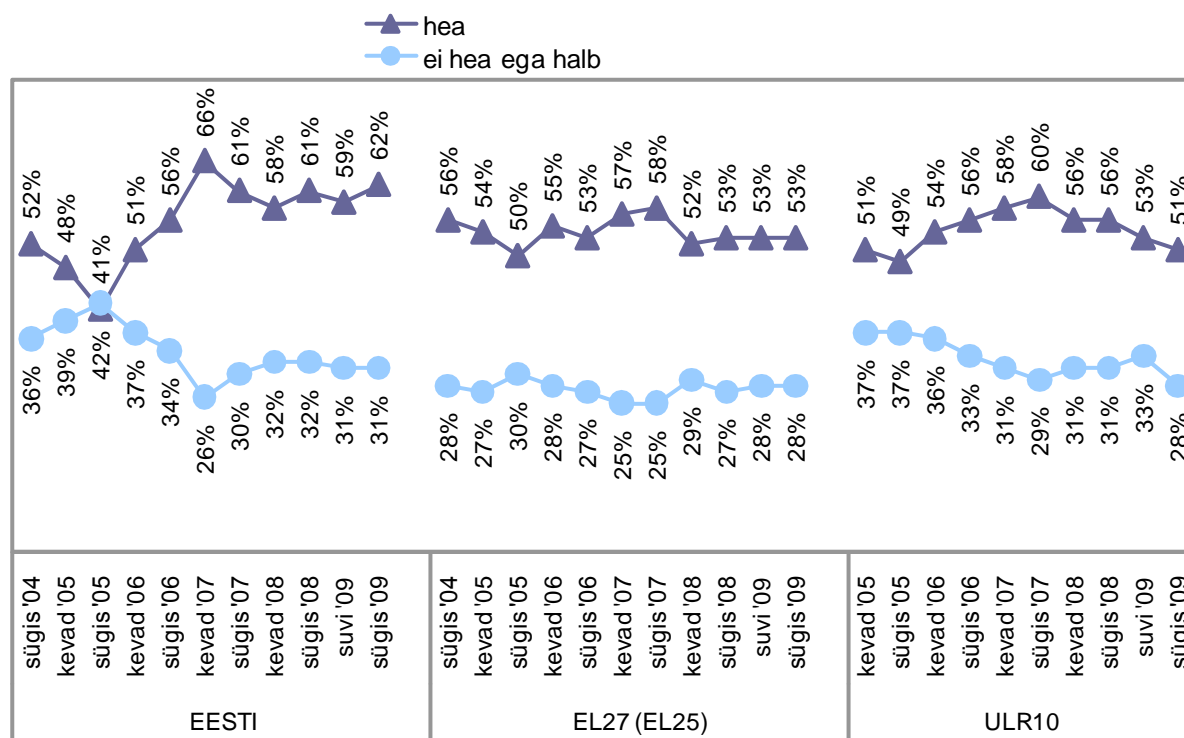
2. Euroopa Liidu, tema institutsioonide ning poliitikatega seotud hoiakud

Antud peatükk keskendub kodanike üldisele arvamusele Euroopa Liidu liikmesriigiks olemisest, hinnangutele Euroopa Liidust võrreldes ülejäänud maailmaga ja otsustustasanditele, mille raames Euroopa Liidus peaks otsuseid vastu võtma. Samuti kajastatakse teadlikkust Euroopa Liidu institutsioonidest ja kodanike üldist hinnangut nende tegevusele.

2.1 Hinnang Eesti kuulumisele Euroopa Liitu

Euroopa Liitu kuulumisse suhtuvad eestlased endiselt positiivselt – 62% kodanikest vastas, et Eesti kuulumine Euroopa Liitu on hea, vaid 6% on negatiivsel seisukohal ja 31% jääb antud küsimuses neutraalseks. Euroopa Liidus tervikuna peab Euroopa Liitu kuulumist heaks mõnevõrra vähem inimesi – 53%, kuid oma hinnangutes ollakse juba eelmise aasta kevadest alates stabiilsed. Kui aga vaadata riikide gruppi, kes ühinesid Euroopa Liiduga 2004. aastal, siis nende hulgas on näha positiivsuse järkjärgulist langust – kui kaks aastat tagasi oli positiivselt meelestatuid 60%, siis 2009. aasta sügisel juba 51%.

QA7a. Hinnang Eesti (oma riigi) kuulumisele Euroopa Liitu 2004-2009

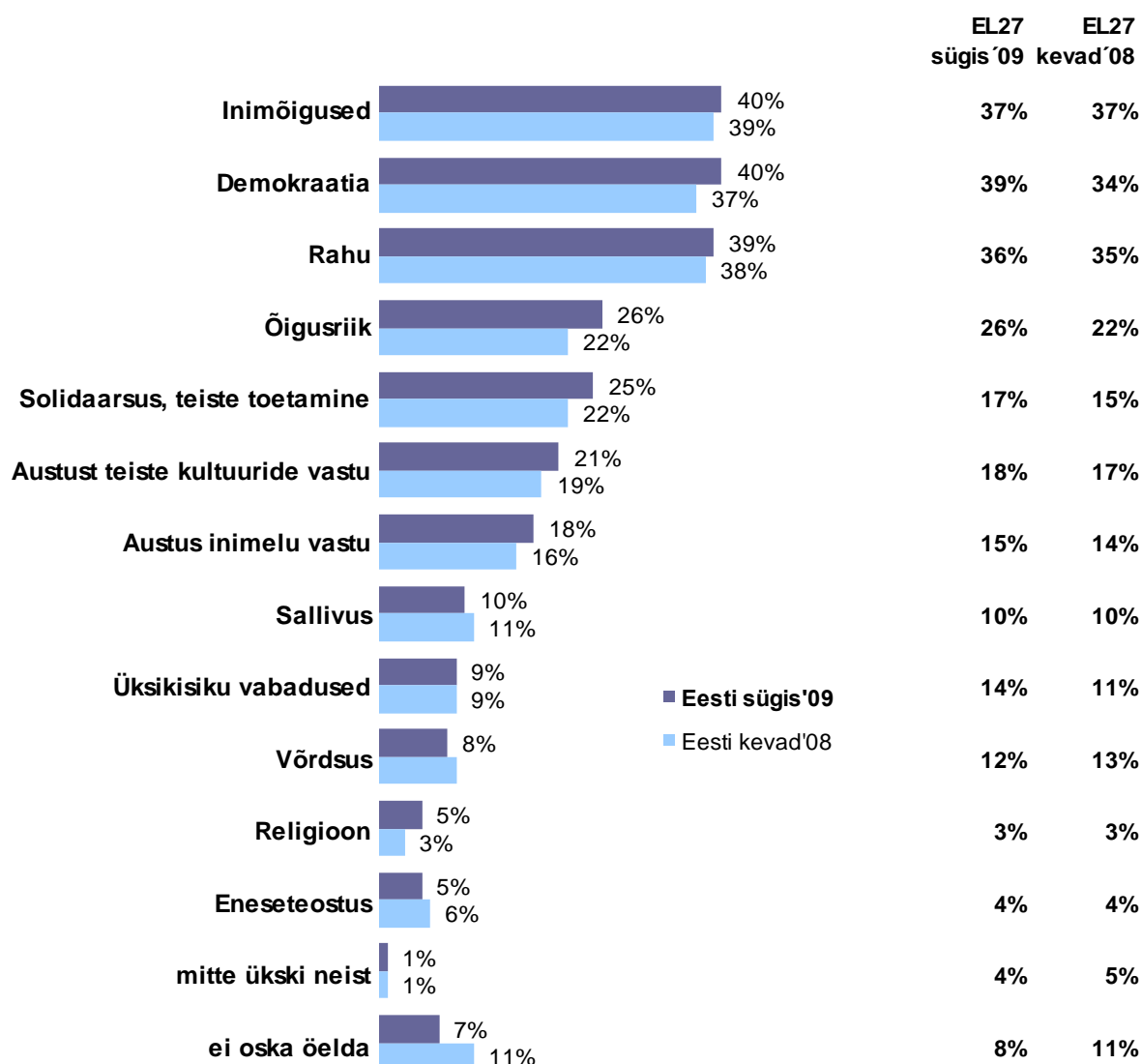


2.2 Euroopa Liidu kõige olulisemad väärtused

Euroopa Liidu kõige olulisemateks väärtusteks pidasid nii eestlased kui ka Euroopa kodanikud tervikuna inimõigusi, demokraatiat ja rahu. Seega langevad inimeste jaoks isiklikult olulised väärtused suures osas kokku väärtustega, mida peetakse Euroopa Liidule iseloomulikuks.

Erinevalt Euroopa keskmisest näitajast leiavad Eesti kodanikud rohkem, et solidaarsus ja teiste toetamine on samuti Euroopa Liidule iseloomulikud väärtused – seda tõi välja iga neljas vastaja, Euroopas tervikuna aga vähem kui iga viies kodanik.

QD8 Millised kolm järgnevatest väärtustest esindavad Euroopa Liitu kõige paremini?

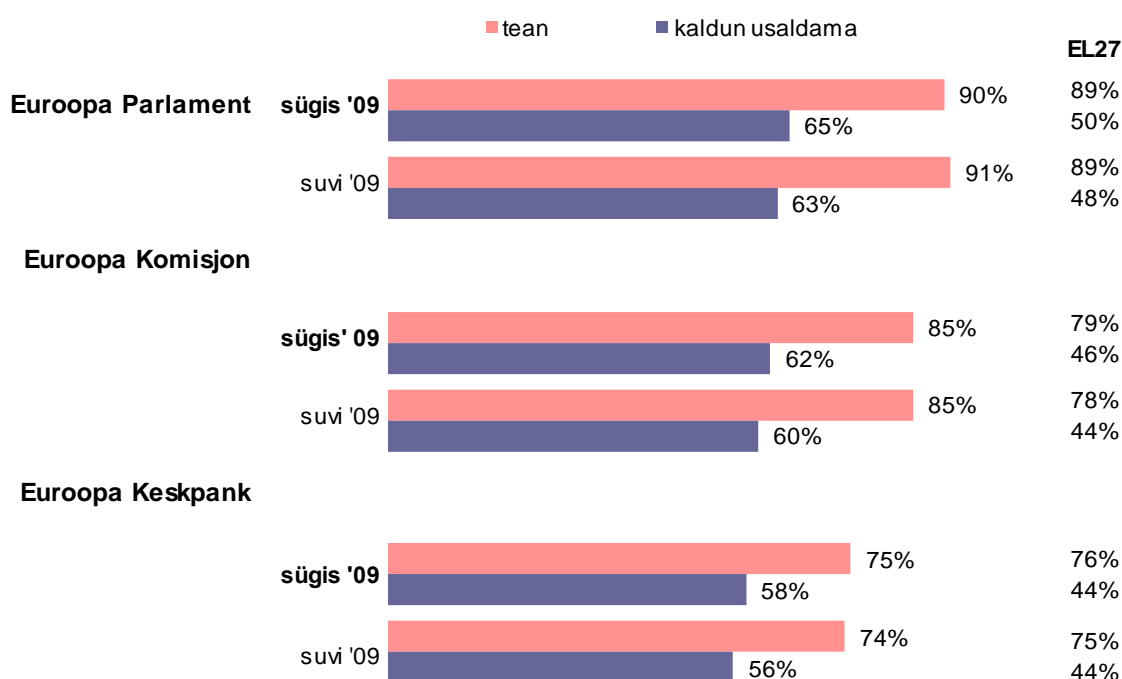


2.3 Euroopa Liidu institutsioonid: teadlikkus ja usaldusväarsus

- Euroopa Liidu institutsioonide tuntuses ja usalduses olulisi muutusi toimunud pole -

Kõige tuntum ja usaldusväärsem Euroopa Liidu institutsioon on endiselt Euroopa Parlament, mida teab üheksa inimest kümnest. Euroopa Komisjoni teab 85% ja Euroopa Keskpanga 75% Eesti kodanikest. Euroopa Liidu institutsioonide usaldajaid on Eestis 60% ümber, samas kui Euroopa Liidus tervikuna usaldavad vastavaid institutsioone ainult pea pooled kodanikud.

QA13/QA14. Euroopa Liidu institutsioonid: teadlikkus ja usaldusväarsus

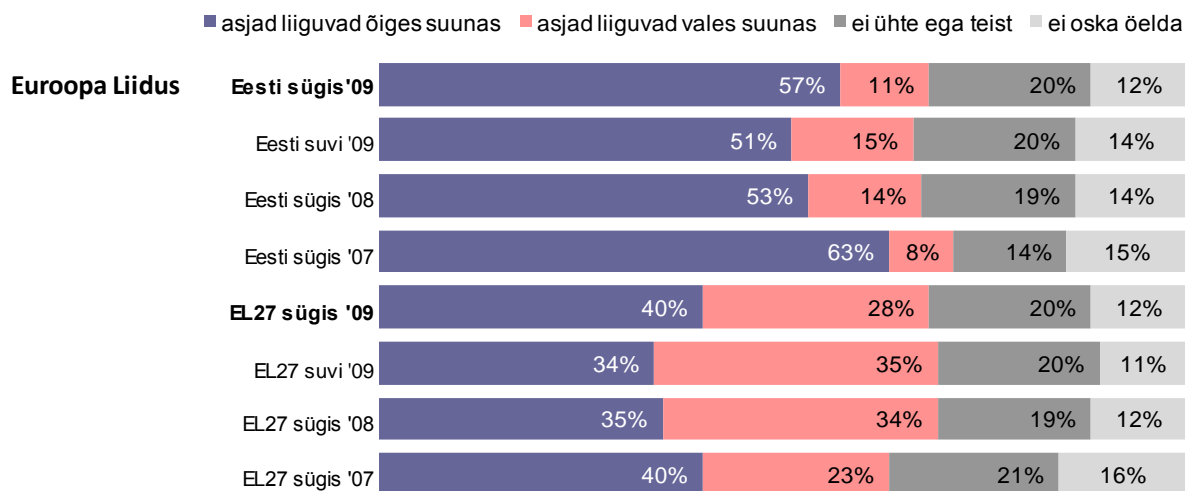


2.4 Hinnang Euroopa Liidu arengusuunale

- Usk, et asjad liiguvad Euroopa Liidus õiges suunas, hakkab taastuma -

Usk Euroopa arengusuuna õigsusesse on hakanud taastuma nii Eestis kui ka Euroopa Liidus tervikuna. Euroopa Liidus tervikuna on jõutud kahe aasta tagusele tasemele, mil samuti 40% kodanikest oli veendunud, et asjad liiguvad Euroopa Liidus õiges suunas. Eestis on usk suuna õigsusesse mõnevõrra kõrgem (57%), kuid kahe aasta tagust tulemust (63%) veel ei saavutatud. Kõige kindlamad ollakse Euroopa Liidu arengusuuna õigsuses lisaks Eestile veel Bulgaarias (65%), Rumeenias (52%) ja Poolas (52%). Suunda peetakse kõige enam valeks Prantsusmaal (44%) ja Austrias (41%).

QA9a. Kas Te ütleksite, et praegusel ajal liiguvad asjad üldiselt...õiges suunas või vales suunas?

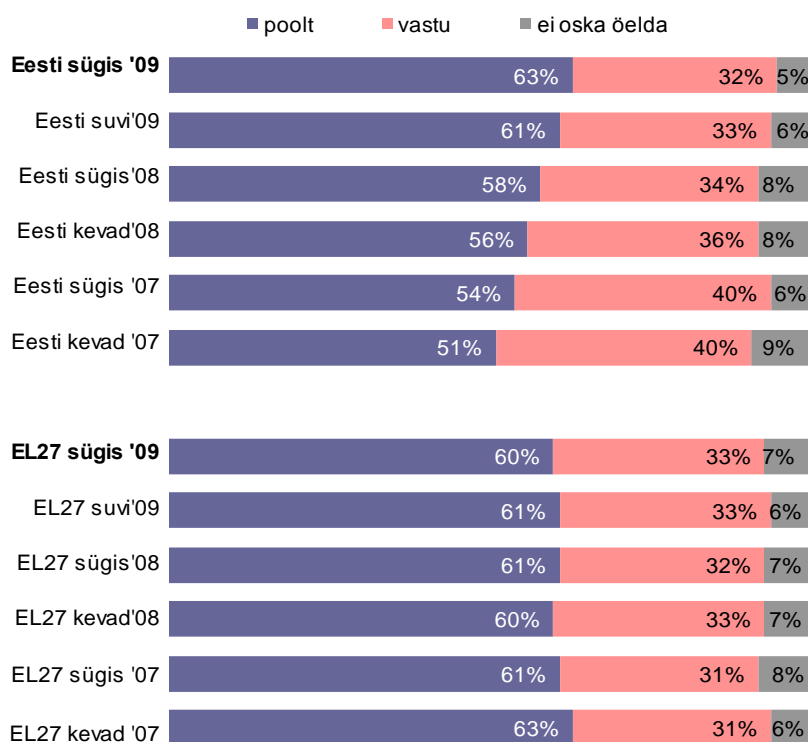


2.5 Toetus Euroopa Liidu ühisele rahapoliitikale

- Toetus ühisele rahapoliitikale kasvab vähehaaval ja stabiilselt -

Toetus ühisele rahapoliitikale on Eestis alates 2007. aasta kevadest oluliselt kasvanud: 51%-lt 63%-le ja ületab juba vähesel määral Euroopa keskmist näitajat. Eurole üleminek on teema, millest viimasel ajal on Eestis palju räägitud ja euro vastuvõtmist nähakse asjade loomuliku jätkuna kindlustamaks Eesti majanduse olukorra paranemist. Euroopas tervikuna on toetus ühisele rahapoliitikale püsinud juba mitu aastat stabiilselt 60% tasemel.

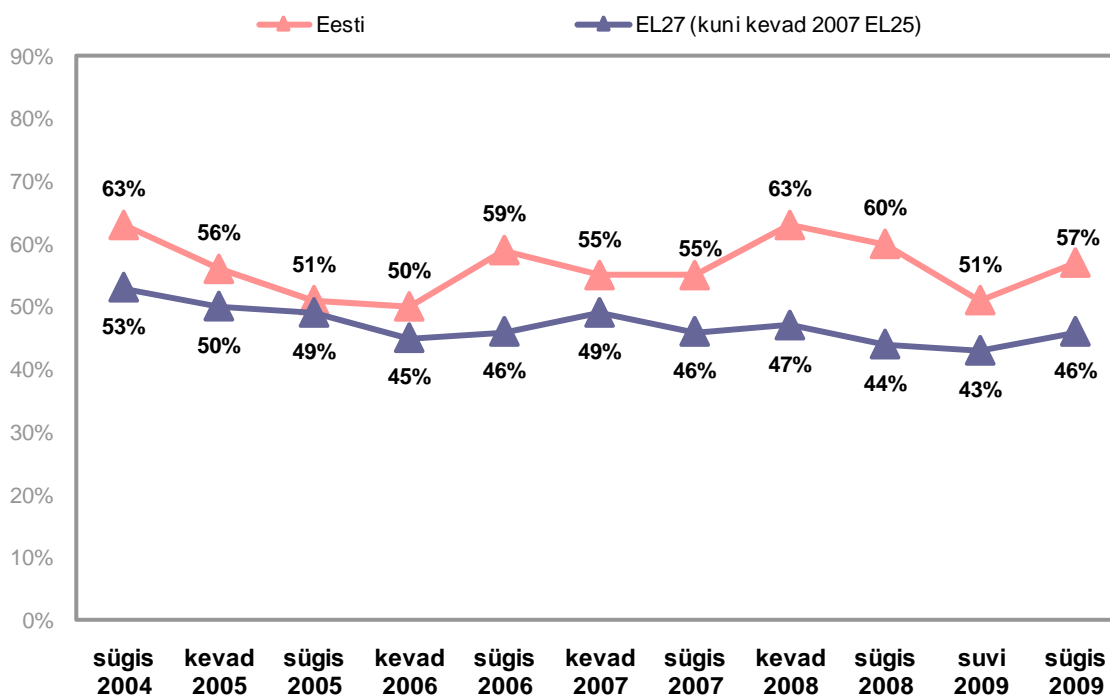
QA15. Palun öelge iga väite kohta, kas Te olete selle poolt või vastu: Euroopa Rahaliit, kus on üks ühine raha - euro



2.6 Toetus Euroopa Liidu laienemisele

Euroopa Liidu laienemist toetavate kodanike hulk Eestis on võrreldes suvega jällegi mõnevõrra tõusnud, jõudes 57% tasemele ehk viimase viie aasta keskmisele tasemele. Eestis on toetus laienemisele endiselt märgatavalt kõrgem kui Euroopa Liidus tervikuna. Euroopa Liidus tervikuna on toetus Euroopa Liidu laienemisele pärast pikemat langustrendi mõnevõrra taas kasvanud, jõudes 46% tasemele.

QA15. Toetus Euroopa Liidu laienemisele 2004-2009



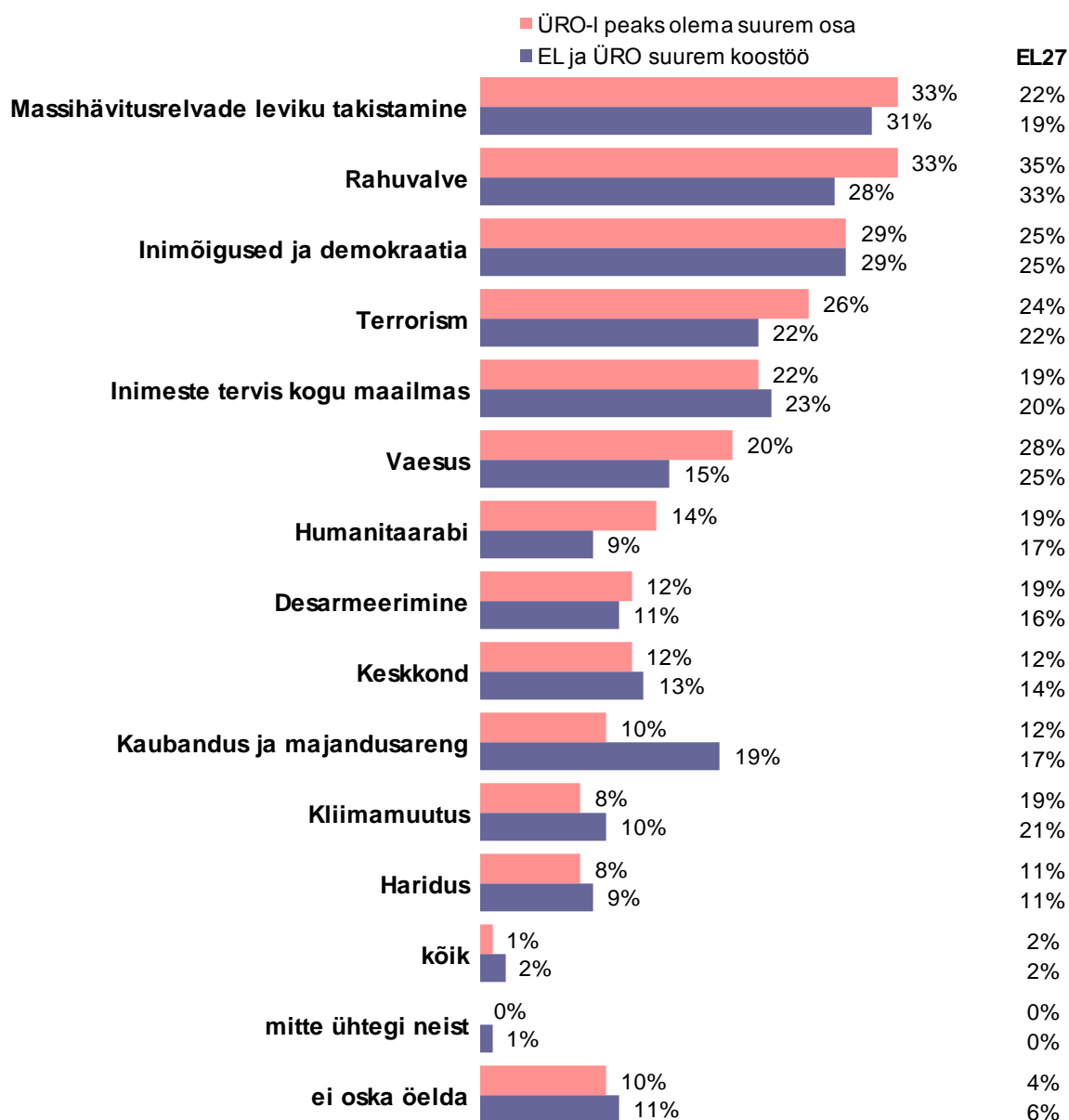
2.7 Euroopa Liit versus ÜRO

Küsimusele, milliste üleilmsete ohtude ja väljakutsetega tegelemisel peaks ÜRO-l olema suurem osa, vastas iga kolmas inimene, et ÜRO-l peaks olema suurem osa eelkõige massihävitusrelvade leviku takistamisel ja rahuvalve tagamisel. Kõige vähem oluliseks peetakse ÜRO laialdasemat tegutsemist hariduse ja kliimamuutuse vallas – neid valdkondi tõi välja vaid 8% vastanutest. Samas, kui küsisime, millistes valdkondades tooks Euroopa Liidu ja ÜRO koostöö maksimaalset kasu, toodi samuti Eestis välja massihävitusrelvade leviku takistamist (31%), rahuvalvet (28%) ja inimõigusi ning demokraatiat (29%). See tõestab, et eestlaste ohutunne pole ida poole vaadates endiselt kadunud.

Euroopas tervikuna soovitakse näha ÜRO suuremat osa rahuvalve (35%) ja vaesusega võitlemise vallas (28%). Massihävitusrelvade leviku takistamine, mis Eestis oli olulisim, asub Euroopa tervikliku arvamuse järgi alles viiendal kohal (22% nimetas seda). Sellest olulisemale kohale platseerusid veel inimõigused ja demokraatia (25%) ning terrorism (24%). EL-i ja ÜRO koostööd nähakse Euroopas tervikuna olulisena rahuvalve (33%), inimõiguste ja demokraatia tagamisel (25%) ning vaesusega võitlemisel (25%).

QH2a Milliste järgnevate üleilmsete ohtude ja väljakutsetega tegelemisel peaks ÜRO-l olema suurem osa?

QH2b Milliste järgnevate üleilmsete ohtude ja väljakutsete valdkonnas tooks maksimaalset kasu Euroopa Liidu ja ÜRO suurem koostöö?



2.8 Euroopa Liit versus ülejäänud maailm

- Suhtes ülejäänud maailmaga peaks Eesti kodanike arvates Euroopa Liit tähelepanu pöörama - eelkõige massihävitusrelvadele

Uuringus küsiti Eesti kodanikelt, millistele üleilmsetest ohtudest ja väljakutsetest peaks Euroopa Liit suhtes ülejäänud maailmaga kõige rohkem tähelepanu pöörama. Eestlaste jaoks on olulisimaks ohuks, millele tähelepanu pöörata, massihävitusrelvade levik (36%). Veel toodi olulistena välja inimõigusi ja demokraatiat (31%), inimeste tervist kogu maailmas (30%) ning kaubandust ja majandusarengut (29%).

Euroopas tervikuna olid hinnangud erinevate ohtude ja väljakutsete tähtsuse kohta aga mõnevõrra teistsugused. Kõige olulisemaks väljakutseks, millele Euroopa Liit peaks suhetes ülejäänud maailmaga keskenduma, pidasid Euroopa kodanikud tervikuna vaesust (33%). Sellele järgnesid rahuvalve (31%), inimõigused ja demokraatia (27%) ning kliimamuutused (25%).

QH1 Millistele järgnevatest üleilmsetest ohtudest ja väljakutsetest peaks Teie arvates Euroopa Liit keskenduma oma suhetes ülejäänud maailmaga?

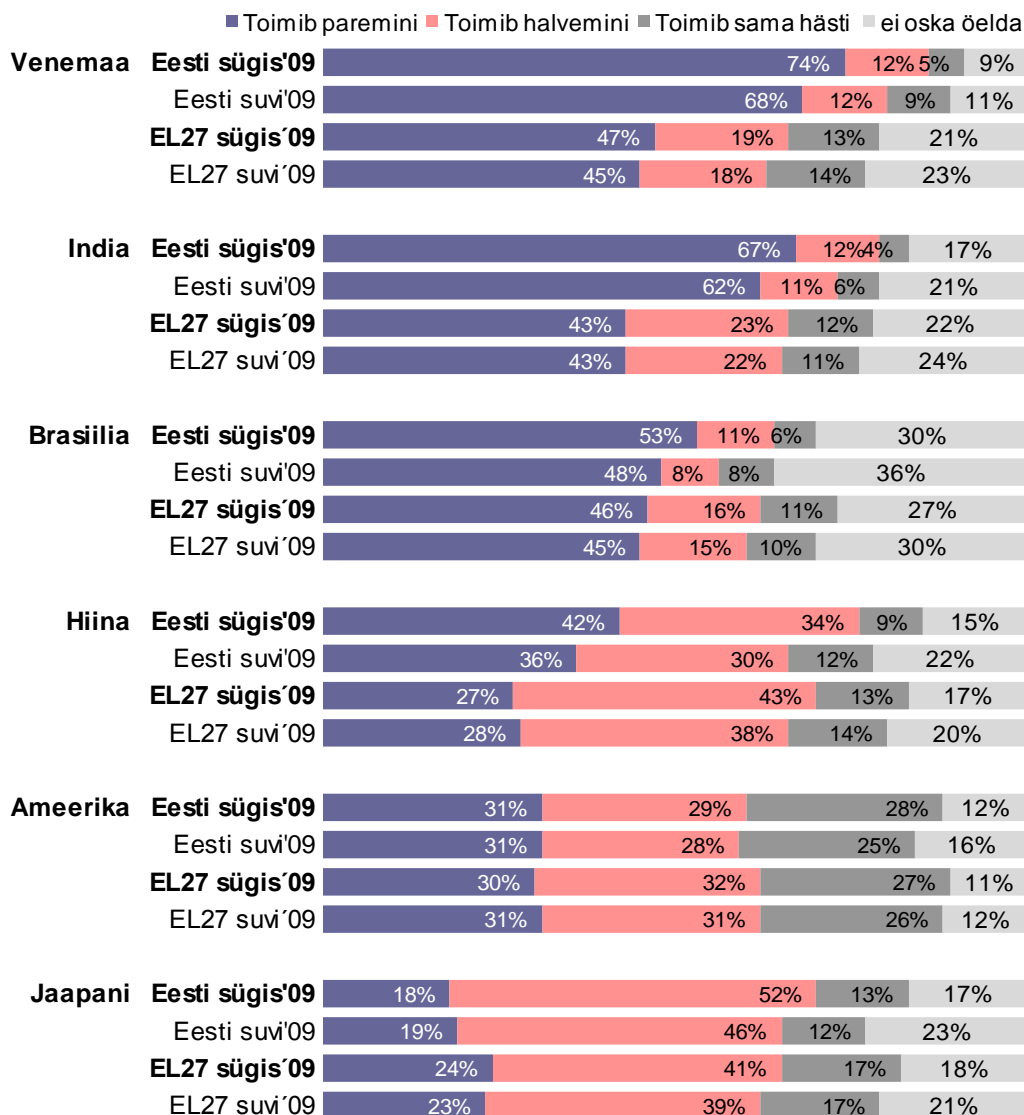


- Eesti kodanikud on Euroopa majanduse toimimise osas võrreldes teiste suurte - riikidega maailmas üsna positiivsed

Eesti kodanikud on veendunud, et Euroopa majandus toimib paremini kui Venemaa majandus (74%) ja samuti paremini kui India majandus (67%). Euroopas tervikuna selles nii kindlad ei olda ja vaid 47% arvab, et Euroopa majandus toimib paremini kui Venemaa majandus ning 43% arvab, et Euroopa majandus toimib paremini kui India majandus. Ka Hiina majandusega võrdlemisel ollakse Eestis kindlamad, et Euroopa majandus toimib paremini (42%), kui seda ollakse Euroopas tervikuna (27%).

Mis puudutab Ameerika majandust, siis jagunevad inimesed nii Eestis kui ka Euroopas tervikuna suhteliselt võrdselt – kolmandik arvab, et Ameerika majandus toimib paremini, kolmandik, et paremini ja kolmandik arvab, et sama hästi kui Euroopa majandus. Jaapani majanduse puhul arvavad aga pea pooled kodanikud, et see toimib paremini kui Euroopa majandus, ja selline arvamus kehtib nii Eestis kui ka Euroopas tervikuna.

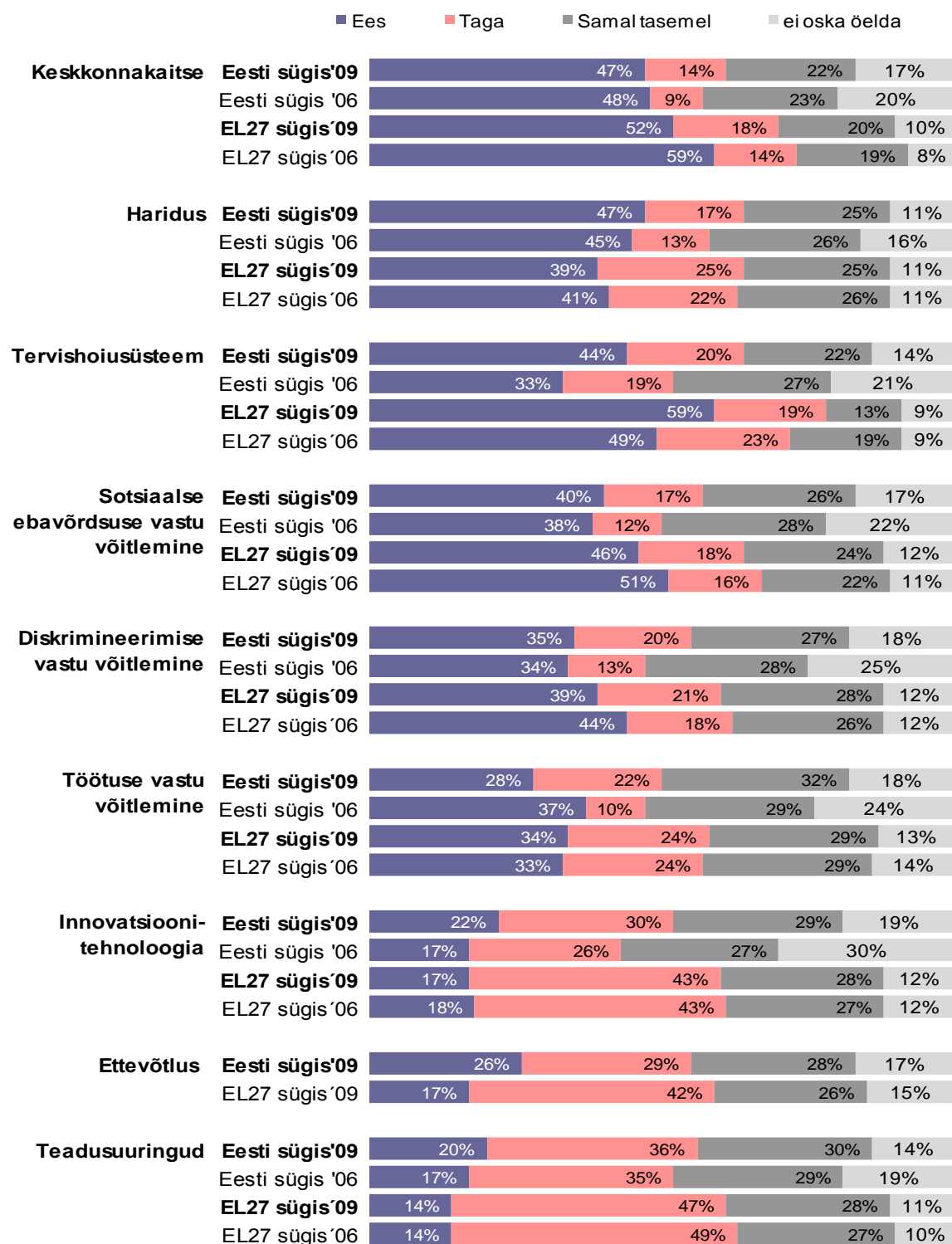
QB 5 Kas Teie arvates toimib Euroopa majandus paremini, halvemini või sama hästi kui...majandus?



- Euroopa Liit jääb Ameerika Ühendriikidest maha üksnes innovatsioonitehnoloogia, -ettevõtluse ja teadusuuringute poolest

Uuringus paluti vastajatel hinnata, kas erinevates valdkondades on Euroopa Liit Ameerika Ühendriikidest ees, taga või samal tasemel. Küsitletud üheksast valdkonnast leidsid Eesti kodanikud, et viies neist (keskkonnakaitse, haridus, tervishoiusüsteem, sotsiaalse ebavõrdsuse vastu võitlemine, diskrimineerimise vastu võitlemine) on Euroopa Liit Ameerika Ühendriikidest ees. Töötuse vastu võitlemise puhul arvati kõige enam, et selles osas ollakse samal tasemel (32%). Mis puudutab aga innovatsioonitehnoloogiat, ettevõtlust ja teadusuuringuid, siis selles osas tunnistasid Eesti kodanikud, et Ameerika Ühendriigid on nendes valdkondades Euroopa Liidust ees.

QF2 Palun öelge iga järgneva valdkonna kohta, kas Teie arvates on Euroopa Liit selles Ameerika Ühendriikidest ees, taga või samal tasemel.



Euroopas tervikuna olid hinnangud samased. Küll aga arvati Euroopas tunduvalt enam kui Eestis, et Euroopa Liidu tervishoiusüsteem ja sotsiaalse ebavõrdsuse vastu võitlemine on paremal tasemel kui Ameerika Ühendriikides. Euroopas arvati samuti, et need kolm valdkonda, mida ka eestlased välja tõid, on need, kus Ameerika Ühendriigid meist eespool on. Küll aga hinnati Euroopas nende valdkondade edu Ameerika kasuks tunduvalt kõrgemalt kui Eestis – innovatsioonitehnoloogiat pidas Ameerikas paremaks 43% Euroopa kodanikest, ettevõtlust 42% ja teadusuuringuid 47% kodanikest.

2.9 Otsustustasandid: riiklik versus Euroopa Liidu tasand

- Kodanikud leiavad, et nende elutingimustele avaldavad kõige rohkem mõju just kohalik ja -riiklik tasand

Eesti kodanikud on veendunud, et nende elutingimustele avaldavad kõige rohkem mõju just riiklik (41%) või kohalik tasand (51%), Euroopa mõju näeb põhilisena vaid 5% kodanikest. Kui suvel 2009 pidas iga teine kodanik tähtsaimaks just riiklikku tasandit, siis seoses kohalike omavalitsuste valimistega peeti sügisel just olulisemaks kohalikku tasandit.

Euroopas tervikuna nähakse Euroopa rolli mõnevõrra olulisemana – 11% kodanikest vastas, et Euroopa tasand avaldab nende elutingimustele kõige enam mõju. Kõige mõjukamaks peetakse Euroopas riiklikku tasandit (45%) ja seejärel kohalikku tasandit (38%).

QE1. Millised avalike asutuste tasandid – Euroopa tasand, riiklik tasand, regionaalne või kohalik tasand – avaldavad Teie elutingimustele Teie arvates kõige rohkem mõju?

	Euroopa tasand	Riiklik tasand	Regionaalne või kohalik tasand	Ei tea
Eesti sügis '09	5	41	51	3
Eesti suvi '09	7	51	39	3
EL27 sügis '09	11	45	38	6
EL27 suvi '09	13	46	34	7

- Regionaalsete ja kohalike avalike asutuste vaadetega ei arvestata Euroopa Liidu - poliitikate osas piisavalt

Nii Euroopas tervikuna kui ka Eestis leiab üle poole kodanikest, et Euroopa Liidu poliitikate osas otsuseid tehes ei arvestata piisavalt kohaliku tasandi vaadetega – Eestis oli nii arvajaid 63% ja Euroopas tervikuna 66%. Vaid iga viies inimene usub, et kohalike vaadetega arvestatakse Euroopa Liidus piisavalt.

QE2. Kas Teie arvates arvestatakse Euroopa Liidu poliitikate osas otsuseid tehes regionaalsete ja kohalike avalike asutuste vaadetega piisavalt või ebapiisavalt?

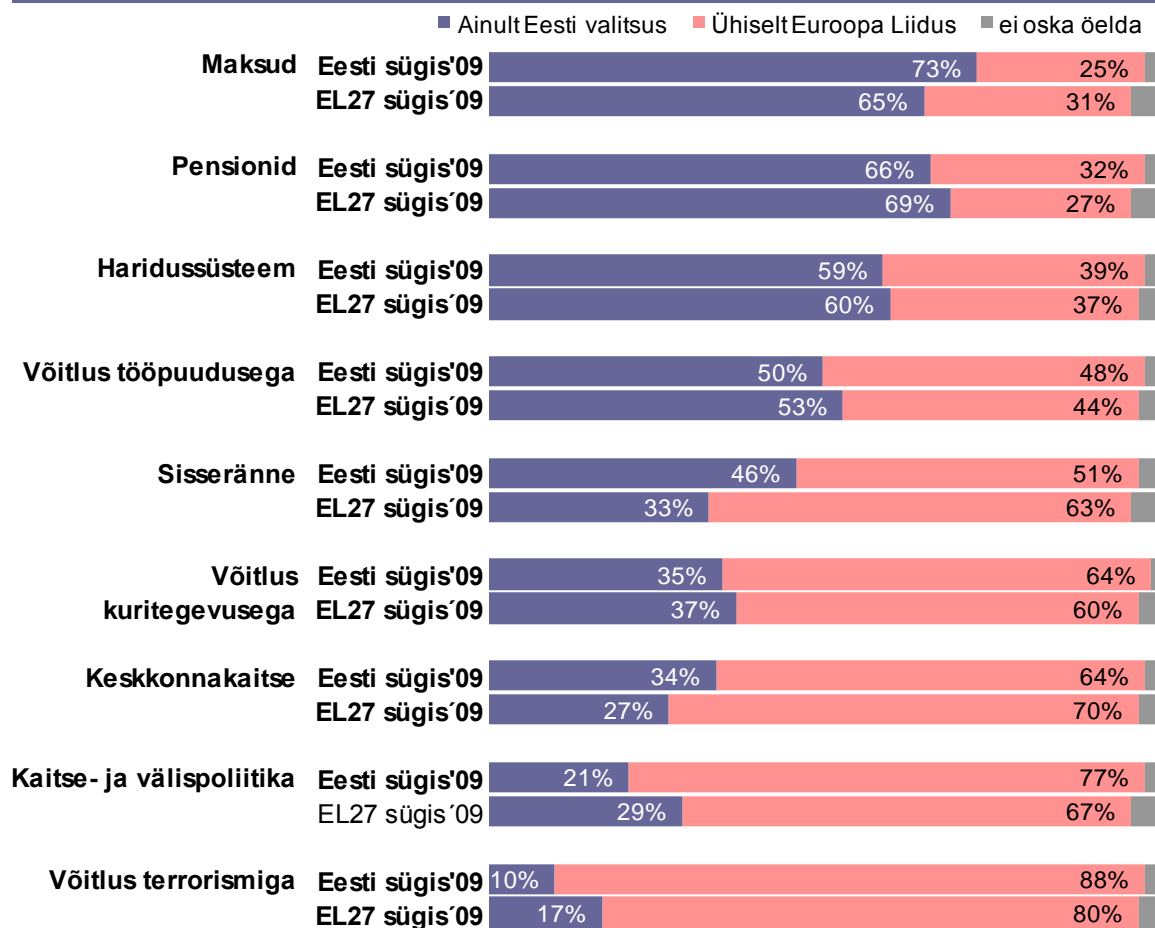
	Piisavalt	Ebapiisavalt	Ei tea
Eesti sügis '09	22	63	15
Eesti suvi '09	23	62	15
EL27 sügis '09	19	66	15
EL27 suvi '09	21	63	16

- Maksuküsimused soovitakse jätta ainult Eesti Valitsuse pädevusse ja terrorismiga võitlemine- võiks toimuda ühiselt Euroopa Liidus

Kolm neljast Eesti kodanikust leiab, et maksude valdkonnas peaks Eestis otsuseid langetama ainult Eesti Valitsus. Pensionite osas arvas kaks inimest kolmest, et see valdkond peaks samuti jääma ainult Eesti Valitsuse pädevusse. Ühist tegutsemist Euroopa Liidus oodatakse eelkõige võitluses terrorismiga (88%) ning kaitse- ja välispoliitika (77%) puhul.

Euroopas tervikuna arvati, et ainult riigi valitsus peaks otsustama eelkõige pensionite üle (69%) ja teisena toodi välja maksud (65%). Ühist tegutsemist Euroopa Liidus tahavad Euroopa kodanikud tervikuna näha samuti terrorismiga võitlemisel (17%), kuid ka keskkonnakaitstes (27%).

QF3. Öelge palun iga järgneva valdkonna kohta, kas Teie arvates peaks seal otsuseid langetama ainult Eesti valitsus või tuleks otsuseid teha Euroopa Liidus



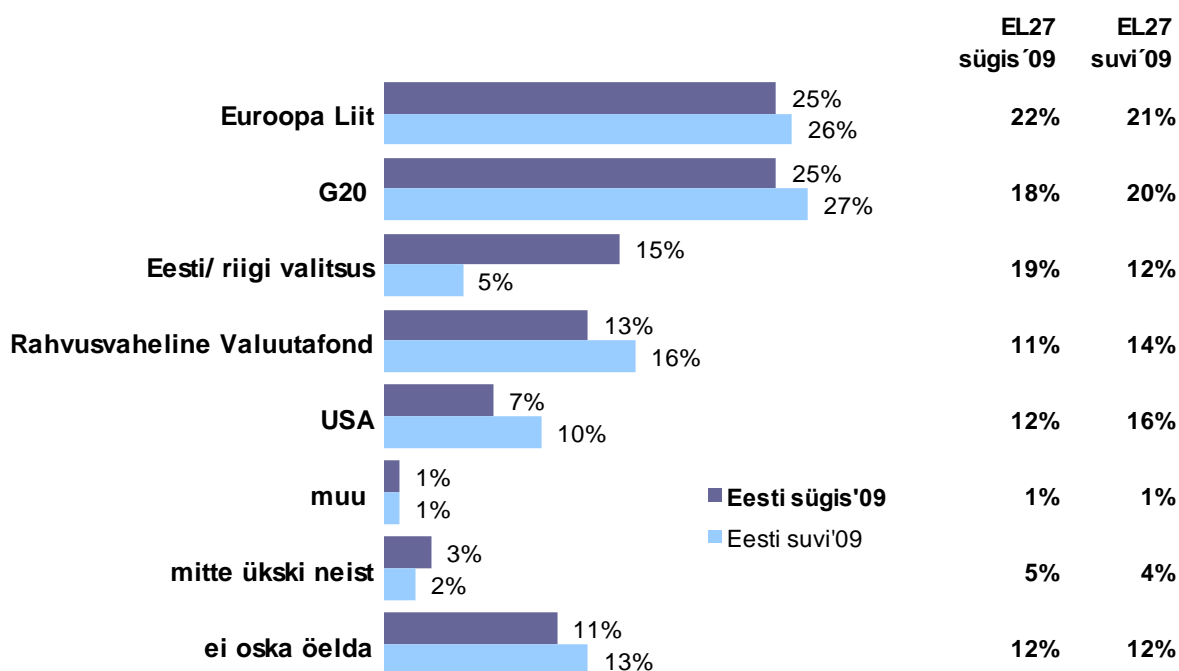
3. Finants- ja majanduskriis

Antud peatükk keskendub kodanike üldisele arvamusele, kuivõrd efektiivsed on erinevad institutsioonid finants- ja majanduskriisiga võitlemisel, milline on ühisraha euro roll kriisiga toimetulemisel ja milliseid prioriteete ning meetmeid peaks Euroopa Liit lähitulevikus rakendama.

3.1 Institutsioonide efektiivsus finants- ja majanduskriisiga võitlemisel

Kõige efektiivsemaks institutsiooniks majanduskriisiga võitlemisel peetakse nii Eestis kui ka Euroopas tervikuna Euroopa Liitu (Eestis arvas nii 25% ja Euroopas 22% vastanutest) ja G20 (Eestis 25% ja Euroopas 18%). Ülejäänud institutsioonide (Eesti Valitsus, Rahvusvaheline Valuutafond, USA) efektiivsust peetakse Eestis aga juba tunduvalt madalamaks. Siiski on märgata, et Eesti Valitsust peetakse võimeliseks kõige efektiivsemalt tegelema majandus- ja finantskriisi mõjudega 10% rohkem kui suvel (5%). Euroopas tervikuna hinnati valitsuse ja G20 efektiivsust majandus- ja finantskriisiga võitlemisel võrdväärseks. Kõige madalamaks hinnati Eestis nimetatud institutsioonidest USA efektiivsust (7%).

QC3 Milline järgnevatest institutsioonidest on Teie arvates võimeline kõige efektiivsemalt tegelema majandus- ja finantskriisi mõjudega?



3.2 Ühisraha euro roll finantskriisiga toimetulemisel

Viimasel ajal on meedias palju kajastatud eurole üleminekut kui päästerõngast majanduskriisist välja tulemiseks. Samas küsiti Eesti kodanikelt, kas Eesti riik oleks olnud paremini kaitstud majanduskriisiga silmitsi seistes, kui oleksime vastu võtnud euro. Üle poole vastanutest (53%) arvas, et see poleks meid kaitsnud. Siiski oli 40% ka neid, kes leidsid, et eurole üleminek oleks meid majandus- ja finantskriisiga silmitsi seistes aidanud.

QC4b. Palun öelge, kas Te nõustute täielikult, kaldute nõustuma, kaldute mitte nõustuma, ei nõustu üldse väitega: Eesti riik oleks majandus- ja finantskriisiga silmitsi seistes olnud paremini kaitstud, kui me oleksime vastu võtnud euro.

	Nõustun	Ei nõustu	Ei tea
Eesti sügis '09	40	53	7
Eesti talv '09	39	50	11
Eurotsooni mitte kuuluvad riigid sügis '09	34	51	15
Eurotsooni mitte kuuluvad riigid talv '09	36	46	18

Kodanikelt küsiti ka, kas nad nõustuvad või ei nõustu väitega, et üldiselt on euro kergendanud praeguse finants- ja majanduskriisi negatiivseid mõjusid. Neid, kes selle väitega nõustusid, ja neid, kes ei nõustunud, oli praktiliselt võrdselt ja seda nii Eestis kui ka Euroopas tervikuna.

QC5. Kas Te nõustute täielikult, kaldute nõustuma, kaldute mitte nõustuma, ei nõustu üldse järgmise väitega: üldiselt on euro kergendanud praeguse finants- ja majanduskriisi negatiivseid mõjusid?

	Nõustun	Ei nõustu	Ei tea
Eesti sügis '09	43	41	16
Eesti talv '09	41	36	23
EL27 sügis '09	41	45	14
EL27 talv '09	39	44	17

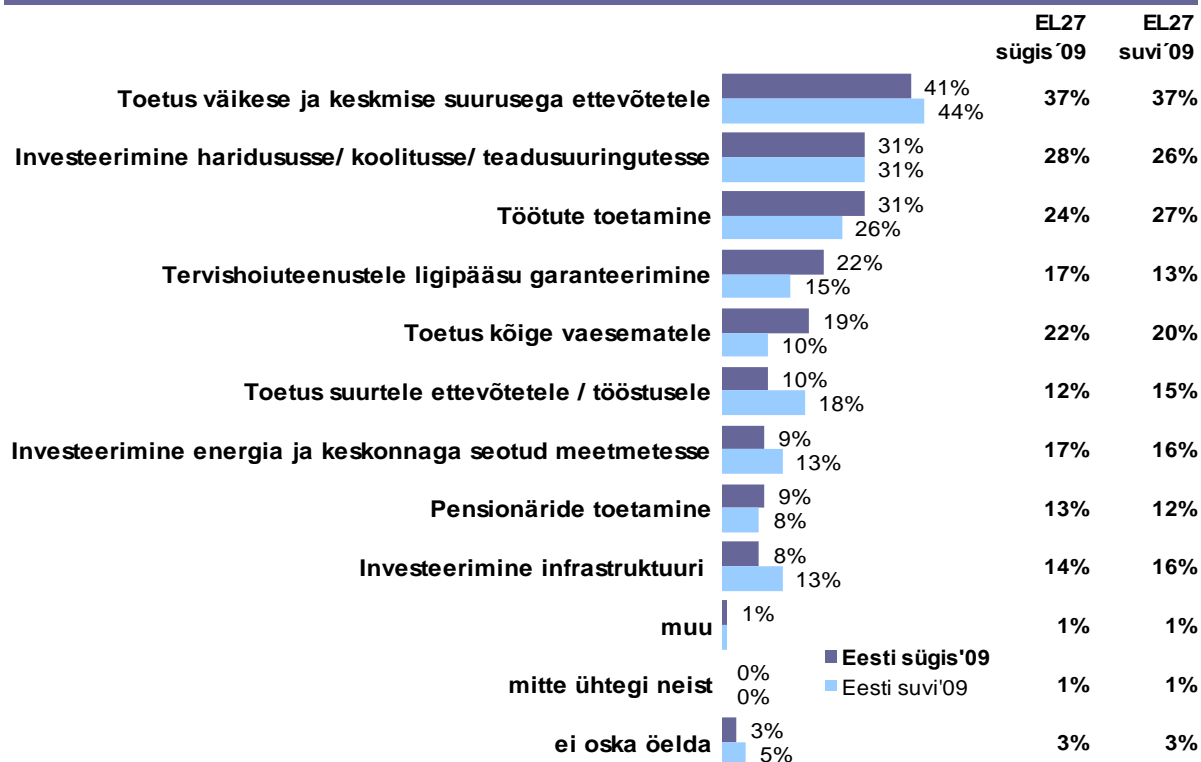
3.3 Euroopa Liidu prioriteedid ja meetmed finants- ja majanduskriisiga toimetulemiseks

- Finants- ja majanduskriisist ülesaamisel peetakse kõige olulisemaks Euroopa Liidu toetust - väikese ja keskmise suurusega ettevõtetele

Kodanikelt küsiti, millised on nende arvates kõige prioriteetsemad valdkonnad, millega Euroopa Liit peaks tegelema, et aidata inimestel finants- ja majanduskriisist üle saada. Nii Eestis kui ka Euroopa kodanikud tõid kõige olulisema valdkonnana välja just toetust väikese ja keskmise suurusega ettevõtetele, vastavalt 41% ja 37%. Oluliseks peeti veel ka investeerimist haridusse, koolitusse ja teadusuuringutesse ning töötute toetamist.

Võrreldes Euroopa Liidu keskmisega peavad eestlased olulisemaks töötute toetamist (Eestis 31%, Euroopas 24%), tervishoiuteenustele ligipääsu garanteerimist (Eestis 22%, Euroopas 17%) ja vähem oluliseks kõige vaesemate toetamist (Eestis 19%, Euroopas 22%), investeerimist energia ja keskkonnaga seotud meetmetesse (Eestis 9%, Euroopas 17%) ja pensionäride toetamist (Eestis 9%, Euroopas 13%).

QC8 Millised kaks järgnevatest on Teie arvates kõige prioriteetsemad valdkonnad, millega Euroopa Liit peaks tegelema, et aidata inimestel finants- ja majanduskriisist üle saada?

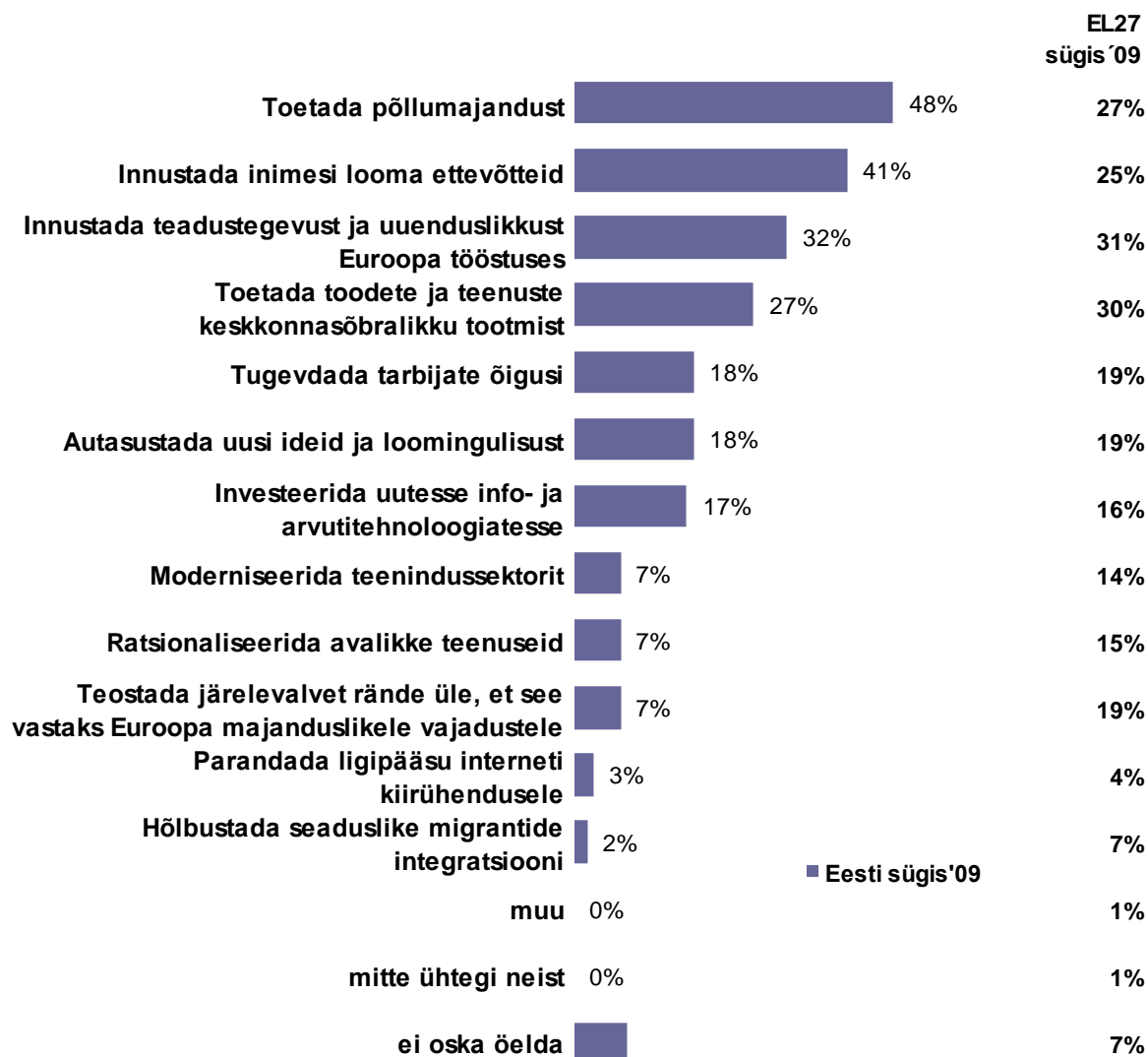


**- Jätkusuutlikuks majanduskasvu elavdamiseks peaks Euroopa Liit seadma -
prioriteediks toetada põllumajandust ja innustada inimesi, et loodaks uusi ettevõtteid**

48% Eesti kodanikest leidis, et majanduse jätkusuutlikuks elavdamiseks peaks Euroopa Liidu prioriteet olema eelkõige põllumajanduse toetamine, samuti peeti Eestis oluliseks ka inimeste innustamist, et nad loodaks uusi ettevõtteid (41%).

Euroopas tervikuna pidasid kodanikud majanduse jätkusuutliku elavdamise prioriteetidenä Euroopa Liidus olulisteks aga teisi valdkondi kui Eesti inimesed. Kõige enam – 31% – leiti, et oluline on innustada teadustegevust ja uuenduslikkust Euroopa tööstuses, ning 30% leidis, et tuleks toetada toodete ja teenuste keskkonnasõbralikku tootmist.

QG4 Millised järgnevatest aspektidest peaks Euroopa Liidus seadma prioriteediks selleks, et jätkusuutlikult elavdada majanduskasvu?

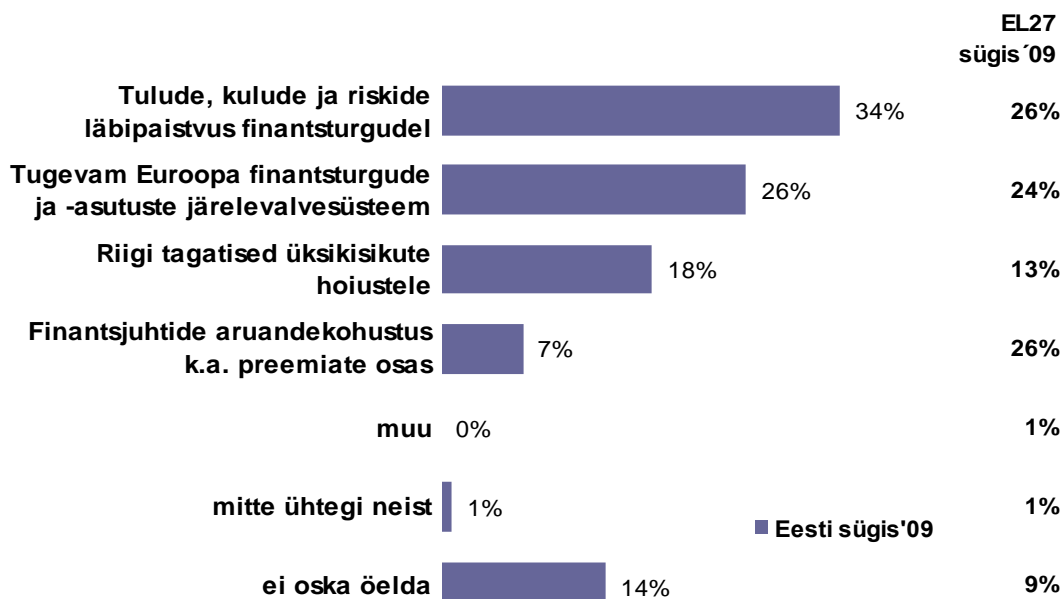


- Finantssüsteemi reformimisel tuleks silmas pidada tulude, kulude ja riskide läbipaistvust finantsturgudel

34% eestlastest tõi välja, et kõige olulisem toodud variantidest finantssüsteemi reformimisel on tulude, kulude ja riskide läbipaistvus finantsturgudel. Teisele kohale asetasisid Eesti kodanikud tugevama Euroopa finantsturgude ja -asutuste järelevalvesüsteemi (24%).

Euroopas tervikuna toodi kõige olulisemana välja samuti tulude, kulude ja riskide läbipaistvust finantsturgudel (26%), kuid ka sama palju finantsjuhtide aruandekohustust, mille eestlased asetasisid viimasele kohale ja mida vaid 7% pidas oluliseks. Kui osades Euroopa riikides on pangajuhtide boonuste kõrgem maksustamine praegu teravalt teemaks, siis Eestis sellest eriti ei räägita ning eestlased on antud valdkonnas märksa tolerantsemad kui eurooplased keskmiselt.

QC10 Millist meedet järgnevast meetmete loetelust peaks seadma prioriteediks Euroopa Liidu finantssüsteemi reformimisel?



3.4 Euroopa Liidu prioriteedid ja meetmed lähiaastatel

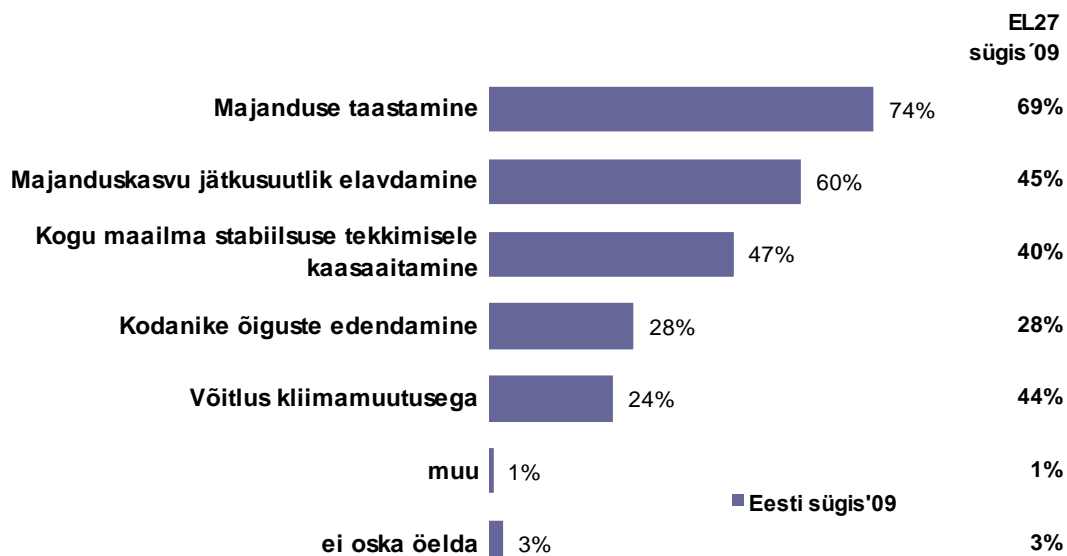
- Euroopa Liidu järgnevate aastate peamine prioriteet peaks olema majanduse taastamine -

Küsimusele, mis peaksid olema Euroopa Liidu järgnevate aastate prioriteedid, vastas 74% Eesti kodanikest, et selleks peaks loomulikult olema majanduse taastamine. Ka Euroopas tervikuna seati just see valdkond esikohale – nii arvas 69% vastanutest.

Teisena toodi Eestis välja majanduskasvu jätkusuutlikku elavdamist (60%). Euroopas tervikuna asetati see valdkond samuti teisele kohale, kuid seda mainis 15% vähem kodanikke kui Eestis.

Eestlased tähtsustavad aga Euroopa kodanikest tunduvalt vähem võitlust kliimamuutusega – seda tõi prioriteetse valdkonnana välja vaid 24% vastanutest, samas kui Euroopas tervikuna pidas seda oluliseks koguni 44%.

QG1 Millised järgnevatest aspektidest peaksid Teie arvates olema Euroopa Liidu järgnevate aastate peamised prioriteedid?

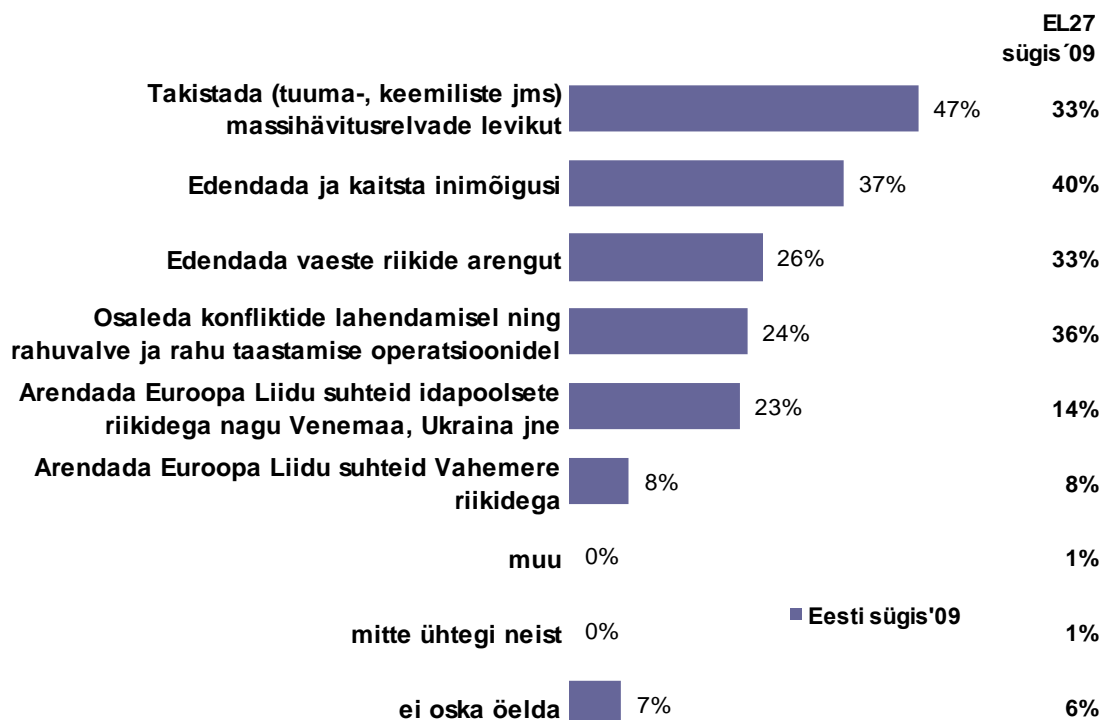


**- Stabiilsuse loomiseks kogu maailmas peavad Eesti kodanikud oluliseks -
massihävitusrelvade leviku takistamist**

47% Eesti kodanikest leiab, et massihävitusrelvade leviku takistamine on olulisim Euroopa Liidu prioriteet loomaks stabiilsust kogu maailmas. Teisena toodi välja inimõiguste kaitsmist ja edendamist (37%).

Euroopas tervikuna nimetati peamiseks prioriteediks stabiilsuse loomisel inimõiguste edendamist ja kaitset (40%). Teisena toodi aga välja osalemist konfliktide lahendamisel ning rahuvalve ja rahu taastamise operatsioonidel (36%).

QG6 Millised järgnevatest aspektidest peaks Euroopa Liidus seadma prioriteediks selleks, et luua stabiilsust kogu maailmas?

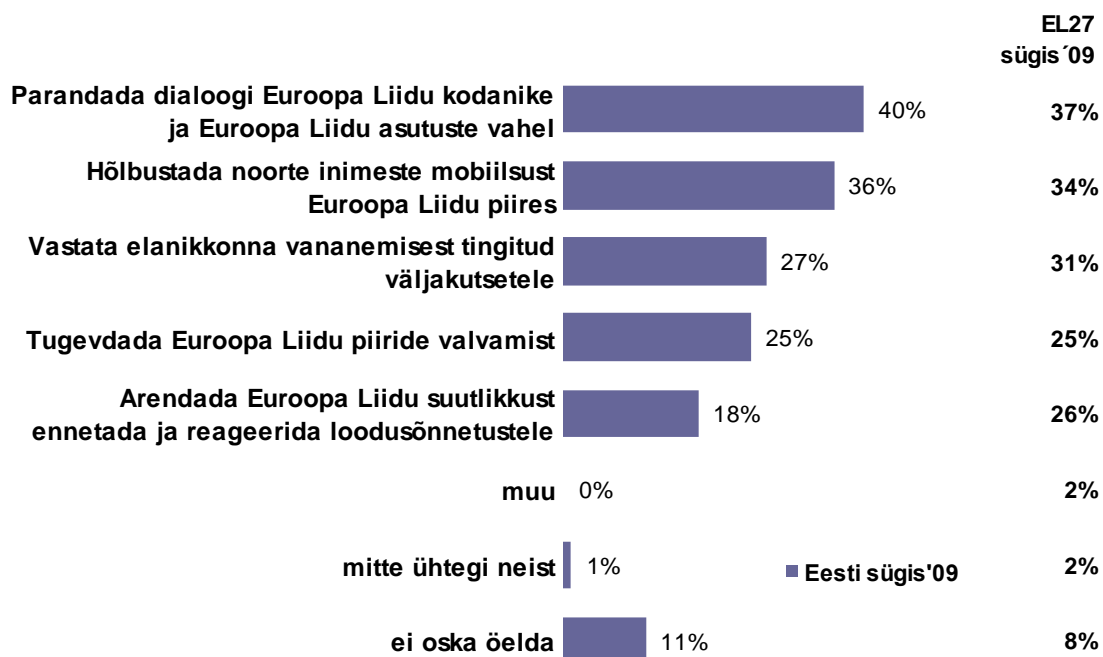


- Kodanike õiguste edendamiseks peaks seadma prioriteediks parandada dialoogi - Euroopa Liidu kodanike ja Euroopa Liidu asutuste vahel

40% Eesti kodanikest ja 37% Euroopa kodanikest leiab, et kodanike õiguste edendamisel Euroopa Liidus on olulisim dialoogi parandamine Euroopa Liidu kodanike ja Euroopa Liidu asutuste vahel. Lisaks tõsteti esile ka noorte inimeste mobiilsuse hõlbustamist Euroopa Liidu piires – Eestis mainis seda 36% ja Euroopas 34% kodanikest.

Kõige suurem erinevus Euroopa tervikliku arvamuse ja Eesti kodanike arvamuse vahel puudutab Euroopa Liidu suutlikkuse arendamist loodusõnnetuste ennetamiseks ja neile reageerimiseks, mida Euroopas tervikuna pidas oluliseks 26% kodanikest ja Eestis vaid 18%.

QG5 Millised järgnevatest aspektides peaks Euroopa Liidus seadma prioriteediks selleks, et edendada kodanike õigusi?



Kokkuvõte

2009. aasta sügisel oli eluga tervikuna rahul 73% Eesti kodanikest, mis on mõnevõrra madalam tase kui Euroopa Liidus keskmiselt – 78%. Rahulolu eluga pole viimase kahe aasta jooksul oluliselt muutunud. Rahulolevate inimeste osakaal on olnud suhteliselt sõltumatu riigi makroökonomiliste näitajate kõikumistest. Meediapoolne majandusolukorra kajastus mõjutab aga oluliselt inimeste lähitulevikuootusi. Majandusnäitajate mõju inimeste üldiste rahuloluhinnanguteni jõuab siis, kui olulise osa perede majanduslik toimetulek järsult langeb.

Rahulolu eluga ei seostu inimeste üldiste hinnangutega riigi majanduslikule olukorrale, mis on viimase kahe aasta jooksul muutunud väga kriitiliseks. Riigi praegust majanduslikku olukorda hindab halvaks 77% eestlastest ja 75% eurooplastest.

Kuigi riigi makroökonomilised näitajad pole poole aasta jooksul muutunud oluliselt paremaks, on elanike ootused just riigi majandusliku lähituleviku osas muutunud oluliselt positiivsemaks. Selle põhjuseks on suure tõenäosusega meedias positiivsete sõnumite, potentsiaalse majanduskasvu eelmärkide nägijate suurem osakaal. Kui veel suvel nähti kõige levinuma seisukoha järgi Eestis riigi majanduslikku olukorda pigem muutuvat halvemaks ja oma leibkonna olukorda oodati jäävat samaks, siis nüüd nähakse riigi olukorda pigem muutuvat paremaks ning oma leibkonna majanduslikku olukorda nähakse jätkuvalt stabiilsena ehk loodetakse kõike jäävat samaks.

Olulisimad probleemid, mida hetkel Eestis nähakse, on endiselt tööpuudus ja majanduslik olukord. Küll aga on mure tööpuuduse pärast mõnevõrra tõusnud ja majandusliku olukorra tajumine probleemina mõningal määral langenud. Tööpuuduse tunnetamisel riigi jaoks olulise probleemina asub Eesti Euroopa Liidu riikidest esikohal. Rohkem toodi probleemina välja ka tervishoiusüsteemi, mis on meedias palju kajastust leidnud eelkõige just tervishoiussüsteemi eelarves planeeritud rahakärbete tõttu.

Eestis usaldatakse meediat ja rahvusvahelisi institutsioone tunduvalt enam kui Euroopas keskmiselt. Samale tasemele Euroopa keskmisega jäävad vaid erakondade ja trükiajakirjanduse usaldusväärsus. Kõige enam usaldatakse 13st uuritud institutsioonist Eestis kaitseväge ja televisiooni. Rahvusvahelistest institutsioonidest usaldatakse endiselt kõige enam Euroopa Liitu – Eesti asub usalduse poolest võrreldes teiste Euroopa Liidu riikidega teisel kohal. Kohalikest poliitilistest institutsioonidest usaldatakse kõige enam kohalikke omavalitsusi, kuid ka valitsuse usaldus on võrreldes eelneva perioodiga 9% võrra tõusnud ning riigikogu usaldusväärsus 7% võrra tõusnud.

Euroopa Liitu kuulumisse suhtuvad eestlased endiselt positiivselt – 62% kodanikest vastas, et Eesti kuulumine Euroopa Liitu on hea, vaid 6% on negatiivsel seisukohal ja 31% jääb antud küsimuses neutraalsele seisukohale. Euroopa Liidus tervikuna peab Euroopa Liitu kuulumist heaks mõnevõrra vähem inimesi – 53%, kuid oma hinnangutes ollakse juba eelmise aasta kevadest alates stabiilsed.

Toetus ühisele rahapoliitikale, eurole, kasvab Eestis stabiilselt ja ületab juba vähesel määral Euroopa Liidu keskmist näitajat. Kuigi eurot nähakse kui kindlat vahendit majandusliku olukorra parandamiseks Eestis, leidis siiski üle poole kodanikest, et kui Eestis oleks olnud euro, poleks see kaitsnud riiki majandus- ja finantskriisi mõjude eest.

Euroopa Liidu järgnevate aastate prioriteedina nähakse nii Eestis kui ka mujal Euroopas loomulikult majanduse taastamist ja majanduskasvu elavdamist. Eestlased tähtsustavad aga Euroopa kodanikest tunduvalt vähem võitlust kliimamuutusega, mis Euroopas tervikuna on peaaegu sama prioriteetne kui majanduskasvu elavdamine.

Finants- ja majanduskriisiga võitlemisel peetakse kõige efektiivsemateks institutsioonideks just Euroopa Liitu ja G20. Majandus- ja finantskriisist ülesaamisel peaks Euroopa Liit Eesti kodanike arvates seadma prioriteediks eelkõige toetada väikeseid ja keskmise suurusega ettevõtteid, abistada töötuid ja investeerida haridusse, koolitusse ning teadusuuringutesse. Selleks, et majanduskasvu jätkusuutlikult elavdada, peaks Euroopa Liit eestlaste arvates seadma prioriteediks toetada põllumajandust ja innustada inimesi, et loodaks uusi ettevõtteid. Euroopas tervikuna toodi aga majanduse jätkusuutliku arendamise prioriteetidenä välja hoopis teisi valdkondi – teadustegevuse ja uuenduslikkuse innustamist Euroopa tööstuses ning toodete ja teenuste keskkonnasõbralikku tootmist.

Lisa 1: EB72.4 – Metoodika ülevaade

Eurobaromeetri 72.4 viis EUROOPA KOMISJONI Teabevahetuse peadirektoraadi, "teadusuuringute ja poliitilise analüüsi" talituse tellimusel 23. oktoobrist 18. novembrini 2009 läbi TNS Opinion & Social konsortsium, mis on loodud Taylor Nelson Sofres'i ja EOS Gallup Europe'i vahel.

EUROBAROMETER 72.4 on «STANDARD EUROBAROMEETER 72» mis hõlmab Euroopa Liidu liikmesriikide 15aastaseid ja vanemaid kodanikke. EUROBAROMEETER 72.4 viidi läbi ka kolmes kandidaatriigis (Horvaatias, Türgis ja endises Jugoslaavia Vabariigis Makedoonias) ja Küprose Türgi kogukonnas. Uuring hõlmas nende riikide kodanikkonda ning seal alaliselt elavaid kõigi Euroopa Liidu liikmesriikide kodanikke, kellel on küsimustele vastamiseks piisav riigikeele/keelte oskus. Uuringu valimi kujundamisel kasutati mitmeastmelist tõenäosuslikku juhuvalimit. Igas riigis pandi valimipunktide arv paika proportsionaalselt elanikkonna suurusega (kattes kogu riiki) ja elanikkonna tihedusega.

Igas riigis saadi valimipunktid süstemaatilise selektsiooni tulemusena kõigist "regionaalsetest haldusüksustest", millele eelnes valimipunktide stratifitseerimine asulate ja asulatüüpide kaupa. See tähendab, et valimipunktide moodustamisel võeti lisaks administratiivsele jaotusele regioonideks arvesse ka asula tüüpi. Seega, et kogu riigi territoorium oleks esindatud, võeti aluseks regioonide jaotus EUROSTAT NUTS II tasandil (või samaväärsel tasandil) ning alaliselt riigis elava kodanikkonna jaotus järgnevates lõigetes: pealinn, muud linnad, maa-asulad. Igas valimipunktis pandi juhuvaliku teel paika algusaadress. Iga järgnev N-s aadress saadi tavalisi käigureegleid kasutades. Igas juhuvalikuga leitud leibkonnas valiti vastaja välja sünnipäevareeglit kasutades. Kõik intervjuud viidi läbi personaalintervjuudena vastajate kodudes sobivas keeles. Kõigis riikides, kus see oli võimalik, tehti intervjuud arvuti abil (CAPI - *Computer Assisted Personal Interview*).

Igas riigis võrreldi saadud küsitlustulemit ja elanikkonna jaotust. Elanikkonna jaotuse aluseks on andmed, mis on saadud EUROSTATist või riiklikest statistikaametitest. Igas riigis kaaluti saadud küsitlustulem piirmääralist ja kärjelist kaalumisprotseduuri kasutades elanikkonna jaotusele vastavaks. Valimit kaaluti soo, vanuse, regiooni ja asula suuruse lõikes. Rahvusvahelise kaalumise jaoks kasutab TNS Opinion & Social EUROSTATi või riiklike statistikaametite ametlikku elanikkonnastatistikat.

Tulemuste lugemisel tuleb meeles pidada, et need on hinnangud, mille täpsus (eeldusel, et muud kriteeriumid jäävad samaks) sõltub valimi suurusest ja protsentuaalsest jaotumisest. Kui valimi suurus on ligikaudu 1000 intervjuud, siis tulemuste tegelik protsentuaalne jaotus jääb järgnevalt toodud usalduspiiride vahemikku:

Protsentuaalne jaotus	10% / 90%	20% / 80%	30% / 70%	40% / 60%	50%
Usalduspiirid	± 1.9%	± 2.5%	± 2.7%	± 3.0%	± 3.1%

Euroopa Liidu koondaruande puhul on tulemuste ümardamiseks kasutatud teistsugust meetodit, mistõttu tulemused võivad protsendi võrra käesolevas aruandes esitatutest erineda.

ABBREVIATIONS	COUNTRIES	INSTITUTES	N° INTERVIEWS	FIELDWORK DATES		POPULATION 15+
BE	Belgium	TNS Dimarso	1.006	30/10/2009	17/11/2009	8.866.411
BG	Bulgaria	TNS BBSS	1.008	29/10/2009	09/11/2009	6.584.957
CZ	Czech Rep.	TNS Aisa	1.056	30/10/2009	13/11/2009	8.987.535
DK	Denmark	TNS Gallup DK	1.006	24/10/2009	17/11/2009	4.503.365
DE	Germany	TNS Infratest	1.514	30/10/2009	15/11/2009	64.545.601
EE	Estonia	Emor	1.002	23/10/2009	16/11/2009	916.000
IE	Ireland	TNS MRBI	1.011	30/10/2009	15/11/2009	3.375.399
EL	Greece	TNS ICAP	1.000	28/10/2009	15/11/2009	8.693.566
ES	Spain	TNS Demoscopia	1.020	30/10/2009	17/11/2009	39.059.211
FR	France	TNS Sofres	1.005	28/10/2009	16/11/2009	47.620.942
IT	Italy	TNS Infratest	1.036	30/10/2009	14/11/2009	51.252.247
CY	Rep. of Cyprus	Synovate	506	26/10/2009	15/11/2009	651.400
LV	Latvia	TNS Latvia	1.006	30/10/2009	16/11/2009	1.448.719
LT	Lithuania	TNS Gallup Lithuania	1.023	27/10/2009	11/11/2009	2.849.359
LU	Luxembourg	TNS ILReS	502	27/10/2009	15/11/2009	404.907
HU	Hungary	TNS Hungary	1.023	29/10/2009	15/11/2009	8.320.614
MT	Malta	MISCO	500	28/10/2009	14/11/2009	335.476
NL	Netherlands	TNS NIPO	1.004	29/10/2009	18/11/2009	13.017.690
AT	Austria	Österreichisches Gallup-Institut	1.030	27/10/2009	13/11/2009	6.973.277
PL	Poland	TNS OBOP	1.000	30/10/2009	15/11/2009	32.306.436
PT	Portugal	TNS EUROTESTE	1.025	29/10/2009	15/11/2009	8.080.915
RO	Romania	TNS CSOP	1.021	30/10/2009	11/11/2009	18.246.731
SI	Slovenia	RM PLUS	1.015	24/10/2009	15/11/2009	1.748.308
SK	Slovakia	TNS AISA SK	1.040	30/10/2009	15/11/2009	4.549.954
FI	Finland	TNS Gallup Oy	1.018	29/10/2009	18/11/2009	4.412.321
SE	Sweden	TNS GALLUP	1.032	26/10/2009	15/11/2009	7.723.931
UK	United Kingdom	TNS UK	1.322	30/10/2009	17/11/2009	51.081.866
TOTAL EU27			26.731	23/10/2009	18/11/2009	406.557.138
CY(tcc)	Turkish Cypriot Community	Kadem	500	02/11/2009	14/11/2009	143.226
HR	Croatia	Puls	1.000	27/10/2009	12/11/2009	3.749.400
TR	Turkey	TNS PIAR	1.002	27/10/2009	15/11/2009	52.728.513
MK	Former Yugoslav Rep. of Macedonia	TNS Brima	1.005	27/10/2009	02/11/2009	1.678.404
TOTAL			30.238	23/10/2009	18/11/2009	464.856.681

Lisa 2: Küsimustik

A	Teie uuringu number (101-105) <div style="border: 1px solid black; width: 100px; height: 15px; margin: 2px 0;"></div>										
	EB72.3 A										
B	Riigi kood (106-107) <div style="border: 1px solid black; width: 60px; height: 15px; margin: 2px 0;"></div>										
	EB72.3 B										
C	Meie uuringu number (108-110) <div style="border: 1px solid black; width: 60px; height: 15px; margin: 2px 0;"></div>										
	EB72.3 C										
D	Intervjuu number (111-116) <div style="border: 1px solid black; width: 120px; height: 15px; margin: 2px 0;"></div>										
	EB72.3 D										
E	Poolita valim <div style="display: flex; justify-content: space-between; align-items: flex-end; margin-top: 10px;"> <table border="1" style="width: 70%; border-collapse: collapse;"> <tr> <td style="width: 5%; text-align: center;">A</td> <td style="width: 95%;"></td> </tr> <tr> <td style="text-align: center;">B</td> <td></td> </tr> </table> <div style="text-align: right; width: 25%;"> (117) 1 2 </div> </div>	A		B							
A											
B											
	EB72.1 E										
	KÜSIGE VARIANTI 28 AINULT TÜRGIS										
	KÜSIGE VARIANTI 29 AINULT HORVAATIAS										
	KÜSIGE VARIANTI 30 AINULT TÜRGI KÜPROSE KOGUKONNAS										
	KÜSIGE VARIANT 31 AINULT ENDESIS JUGOSLAAVIA VABARIIGIS MAKEDOONIAS										
Q1	Teie kodakondsus? Palun öelge, millise riigi/riikide kohta see käib? (MITU VÕIMALIKKU VASTUST) <div style="display: flex; justify-content: space-between; align-items: flex-end; margin-top: 10px;"> <table border="1" style="width: 70%; border-collapse: collapse;"> <tr> <td style="width: 5%; text-align: center;">Belgia</td> <td style="width: 95%;"></td> </tr> <tr> <td style="text-align: center;">Taani</td> <td></td> </tr> <tr> <td style="text-align: center;">Saksamaa</td> <td></td> </tr> <tr> <td style="text-align: center;">Kreeka</td> <td></td> </tr> <tr> <td style="text-align: center;">Hispaania</td> <td></td> </tr> </table> <div style="text-align: right; width: 25%;"> (138-170) 1, 2, 3, 4, 5, </div> </div>	Belgia		Taani		Saksamaa		Kreeka		Hispaania	
Belgia											
Taani											
Saksamaa											
Kreeka											
Hispaania											

Prantsusmaa	6,
Iirimaa	7,
Itaalia	8,
Luksemburg	9,
Holland	10,
Portugal	11,
Ühendkuningriik (Suurbritannia, Põhja-Iirimaa)	12,
Austria	13,
Rootsi	14,
Soome	15,
Lõuna-Küpros	16,
Tšehhi Vabariik	17,
Eesti	18,
Ungari	19,
Läti	20,
Leedu	21,
Malta	22,
Poola	23,
Slovakkia	24,
Sloveenia	25,
Bulgaaria	26,
Rumeenia	27,
Muu riik	32,
EI OSKA ÕELDA	33,

EB72.3 Q1

KUI 'MUU RIIK' või 'EOÕ' LÕPETAGE INTERVJU

PÕHISUUNDUMUSE KÜSIMUSED

QA1 Kuivõrd rahul Te üldiselt oma eluga tervikuna olete? Kas Te olete ... ?

(LUGEGE ETTE)

(191)

Väga rahul	1
Küllaltki rahul	2
Mitte eriti rahul	3
Üldse mitte rahul	4
EI OSKA ÕELDA	5

EB71.3 QA1

ÄRGE KÜSIGE QA2a CY(tcc) - CY(tcc) JÄTKAKE QA2b

QA2a Kuidas Te hindaksite praegust olukorda järgmistes valdkondades?

(ESITAGE KAART SKAALAGA - AINULT ÜKS VASTUS REA KOHTA)

	(LUGEGE ETTE)	Väga hea	Üsna hea	Üsna halb	Väga halb	EI OSKA ÕELDA
--	---------------	----------	----------	-----------	-----------	---------------

(192)	1	Eesti majanduslik olukord	1	2	3	4	5
(193)	2	Euroopa majanduse olukord	1	2	3	4	5
(194)	3	Maaailma majanduse olukord	1	2	3	4	5
(195)	4	Teie isiklik töökoht	1	2	3	4	5
(196)	5	Teie leibkonna majanduslik olukord	1	2	3	4	5
(197)	6	Tööhõive olukord Eestis	1	2	3	4	5
(198)	7	Keskkonna olukord Eestis	1	2	3	4	5

EB71.3 QA2a

ÄRGE KÜSIGE QA3a CY(tcc) - CY (tcc) JÄTKAKE QA3b

QA3a	Kas Te ütleksite, et olukord järgnevas valdkonnades on Eestis parem või halvem kui Euroopa Liidu riikides keskmiselt?
------	---

(ESITAGE KAART SKAALAGA - AINULT ÜKS VASTUS REA KOHTA)

	(LOE ETTE - ROTEERIDA)	Palju parem	Mõnevõrra parem	Mõnevõrra vähem hea	Kindlasti vähem hea	EI OSKA ÕELDA	
(206)	1	Eesti majanduse olukord	1	2	3	4	5
(207)	2	Tööhõive olukord Eestis	1	2	3	4	5
(208)	3	Elukallidus Eestis	1	2	3	4	5
(209)	4	Energia hinnad Eestis	1	2	3	4	5
(210)	5	Elukvaliteet Eestis	1	2	3	4	5
(211)	6	Keskkonna olukord Eestis	1	2	3	4	5

EB70.1 QA7a TREND MODIFIED

ÄRGE KÜSIGE QA4a CY(tcc) - CY (tcc) JÄTKAKE QA4b

QA4a	Millised on Teie lootused seoses eelseisva 12 kuuga? Kas järgneva 12 kuu jooksul läheb olukord paremaks, halvemaks või jääb samaks, mis puudutab ... ?
------	--

(ÜKS VASTUS VÄITE KOHTA)

	(LUGEGETE ETTE)	Paremaks	Halvemaks	Jääb samaks	EI OSKA ÕELDA	
(218)	1	Teie elu tervikuna	1	2	3	4
(219)	2	Eesti majanduslikku olukorda	1	2	3	4

(220)	3	Teie leibkonna majanduslikku olukorda	1	2	3	4
(221)	4	Tööhõive olukorda Eestis	1	2	3	4
(222)	5	Teie enda tööalast olukorda	1	2	3	4
(223)	6	Euroopa Liidu majanduslikku olukorda	1	2	3	4
(224)	7	Maaailma majanduslik olukord	1	2	3	4
(225)	8	Keskkonna olukord Eestis	1	2	3	4

EB71.3 QA3a (ITEM 1-7) + EB70.1 QA6a (ITEM 8) TREND MODIFIED

ÄRGE KÜSIGE QA5a JA QA6a CY(tcc) - CY(tcc) JÄTKAKE QA5b

QA5a	Millised on Teie arvates kaks kõige olulisemat küsimust, millega Eesti hetkel silmitsi seisab?
------	--

(ESITAGE KAART - LUGEGETE ETTE - KUNI 2 VASTUST)

	(234-250)
Kuritegevus	1,
Majanduslik olukord	2,
Hinnatõus/ inflatsioon	3,
Maksud	4,
Tööpuudus	5,
Terrorism	6,
Kaitse- ja välispoliitika	7,
Elamumajandus	8,
Sisseränne	9,
Tervishoiusüsteem	10,
Haridussüsteem	11,
Pensionid	12,
Keskkond	13,
Energia	14,
MUU	15,
MITTE ÜKSKI	16,
EI OSKA ÕELDA	17,

EB71.3 QA4a TREND MODIFIED

QA6a	Millised on Teie jaoks isiklikult kaks kõige olulisemat küsimust, millega hetkel silmitsi seisate?
------	--

(ESITAGE KAART - LUGEGETE ETTE - KUNI 2 VASTUST)

	(251-267)
Kuritegevus	1,
Majanduslik olukord	2,
Hinnatõus/ inflatsioon	3,
Maksud	4,
Tööpuudus	5,
Terrorism	6,
Kaitse- ja välispoliitika	7,
Elamumajandus	8,

Sisseränne	9,
Tervishoiusüsteem	10,
Haridussüsteem	11,
Pensionid	12,
Keskkond	13,
Energia	14,
MUU	15,
MITTE ÜKSKI	16,
EI OSKA ÕELDA	17,

EB71.3 QA5a TREND MODIFIED

KÜSIGE QA7a JA QA8a AINULT EL27 - FYROM, TR JA HR JÄTKAKE QA7b - CY(tcc) JÄTKAKE QA7c

QA7a Kui rääkida üldiselt, siis kas Eesti kuulumine Euroopa Liitu on ...?

(LUGEGE ETTE)

(302)

Hea	1
Halb	2
Ei hea ega halb	3
EI OSKA ÕELDA	4

EB71.3 QA6a

QA8a Kõike arvesse võttes, kas Teie arvates on Eesti Euroopa Liidu liikmeks olekust kasu saanud või mitte?

(303)

On kasu saanud	1
Ei ole kasu saanud	2
EI OSKA ÕELDA	3

EB71.3 QA7a

ÄRGE KÜSIGE QA9a CY(tcc) - CY(tcc) JÄTKAKE QA9b

QA9a Kas Te ütleksite, et praegusel ajal liiguvad asjad üldiselt...õiges suunas või vales suunas?

(ÜKS VASTUS VÄITE KOHTA)

	(LUGEGE ETTE)	Asjad liiguvad õiges suunas	Asjad liiguvad vales suunas	EI ÜHTE EGA TEIST	EI OSKA ÕELDA
--	---------------	-----------------------------	-----------------------------	-------------------	---------------

(308)	1	Eestis	1	2	3	4
(309)	2	Euroopa Liidus	1	2	3	4
(310)	3	Ameerika Ühendriikides	1	2	3	4

EB71.3 QA8a (ITEMS 1-2) + EB71.1 QA8a (ITEM 3)

VASTAVAD KÕIK

QA10 Järgnevalt küsiks, kuivõrd Te usaldate erinevaid institutsioone. Palun öelge iga järgneva institutsiooni kohta, kas Te pigem usaldate seda või pigem ei usalda.

(ÜKS VASTUS VÄITE KOHTA)

	(LUGEGETE ETTE)	Pigem usaldan	Pigem ei usalda	EI OSKA ÖELDA
(314)	1 Trükiajakirjandus	1	2	3
(315)	2 Raadio	1	2	3
(316)	3 Televisioon	1	2	3
(317)	4 Internet	1	2	3
(318)	5 Kaitsevägi	1	2	3
(319)	6 Õiguskord/ Eesti õigussüsteem	1	2	3
(320)	7 Erakonnad	1	2	3
(321)	8 Eesti Valitsus	1	2	3
(322)	9 Eesti Riigikogu	1	2	3
(323)	10 Euroopa Liit	1	2	3
(324)	11 ÜRO (Ühinenud Rahvaste Organisatsioon)	1	2	3
(325)	12 Piirkondlikud ja kohalikud omavalitsused	1	2	3
(326)	13 NATO	1	2	3

EB71.3 QA9 (items 6-11) + EB69.2 QA12 (items 1-5) + EB70.1 QA12 (item 12-13)

QA11 Kas Teil on Euroopa Liidust üldiselt väga positiivne, küllaltki positiivne, neutraalne, küllaltki negatiivne või väga negatiivne mulje?

(AINULT ÜKS VASTUS)

	(327)
Väga positiivne	1
Küllaltki positiivne	2
Neutraalne	3
Küllaltki negatiivne	4
Väga negatiivne	5
EI OSKA ÖELDA	6

EB71.3 QA10

QA12 Mida tähendab Euroopa Liit isiklikult Teie jaoks?

(ESITAGE KAART - LUGEGETE ETTE - MITU VÕIMALIKKU VASTUST- ROTEERIDA ÜLEVALT ALLA/ALT ÜLES)

	(328-343)
Rahu	1,
Majanduslik õitseng	2,

Demokraatia	3,
Sotsiaalkaitse	4,
Vabadus reisida, õppida ja töötada kõikjal Euroopa Liidus	5,
Kultuuriline mitmekesisus	6,
Rohkem sõnaõigust maailmas	7,
Euro	8,
Tööpuudus	9,
Bürokraatia	10,
Raha raiskamine	11,
Meie kultuurilise eripära kadumine	12,
Rohkem kuritegevust	13,
Välispiiride ebapiisav kontroll	14,
MUU	15,
EI OSKA ÕELDA	16,

EB71.3 QA11

QA13 Kas Te olete kuulnud ... ?

	(LUGEGE ETTE)	Jah	Ei	EI OSKA ÕELDA
--	---------------	-----	----	---------------

(344)	1	Euroopa Parlamendist	1	2	3
(345)	2	Euroopa Komisjonist	1	2	3
(346)	3	Euroopa Liidu Nõukogust	1	2	3
(347)	4	Euroopa Keskpangast	1	2	3

EB71.3 QA13 (item 1, 2, 4) + EB70.1 QA16 (item 3)

QA14 Ja palun öelge iga järgneva Euroopa institutsiooni kohta, kas Te kaldute seda usaldama või kaldute mitte usaldama?

(ÜKS VASTUS VÄITE KOHTA)

	(LUGEGE ETTE)	Kaldun usaldama	Kaldun mitte usaldama	EI OSKA ÕELDA
--	---------------	-----------------	-----------------------	---------------

(348)	1	Euroopa Parlament	1	2	3
(349)	2	Euroopa Komisjon	1	2	3
(350)	3	Euroopa Liidu Nõukogu	1	2	3
(351)	4	Euroopa Keskpang	1	2	3

EB71.3 QA14 (item 1, 2, 4) + EB70.1 QA18 (item 3)

QA15 Mida Te arvate igast järgnevast väitest? Palun öelge iga väite kohta, kas Te olete selle poolt või vastu?

(ÜKS VASTUS VÄITE KOHTA)

	(LOE ETTE - ROTEERIDA)	Poolt	Vastu	EI OSKA
--	------------------------	-------	-------	---------

				ÕELDA	
(352)	1	Euroopa Rahaliit, kus on üks ühine raha – euro	1	2	3
(353)	2	Euroopa Liidu edasine laienemine, et võtta järgnevatel aastatel teisi riike juurde	1	2	3
(354)	3	Euroopa ehitamise kiirus on ühes riikide grupis suurem kui teistes riikides	1	2	3

EB71.3 QA15

QA16	Euroopa integratsioon on viimastel aastatel keskendunud erinevatele teemadele. Millistele aspektidele peaks Euroopa institutsioonid Teie arvates järgnevatel aastatel rohkem rõhku panema, et tugevdada Euroopa Liitu tulevikus?
------	--

(NÄIDAKE KAARTI - LUGEGETTE - ROTEERIGE - KUNI 3 VASTUST)

	(355-372)
Siseturg	1,
Kultuuripoliitika	2,
Välispoliitika	3,
Kaitsepoliitika	4,
Immigratsiooniküsimused	5,
Hariduspoliitika	6,
Keskkonnateemad	7,
Energiaküsimused	8,
Solidaarsus vaesemate piirkondadega	9,
Teadusuuringud	10,
Sotsiaal- ja tervishoiu teemad	11,
Võitlus kuritegevusega	12,
Võitlus kliimamuutusega	13,
Majandusküsimused	14,
Transpordi ja energia infrastruktuur	15,
MUU	16,
MITTE ÜKSKI NEIST	17,
EI OSKA ÕELDA	18,

EB71.3 QA18 TREND MODIFIED

QA17	Palun öelge iga Euroopa Liidu kohta käiva väite kohta, kas see vastab Teie arvates tõele või mitte.
------	---

(ÜKS VASTUS VÄITE KOHTA)

	(LOE ETTE - ROTEERIDA)	Tõene	Väär	EI OSKA ÕELDA	
(373)	1	Euroopa Liidus on praegu kakskümmend viis liikmesriiki	1	2	3
(374)	2	Irlased hääletasid teisel rahvahääletusel 2. oktoobril 2009 Lissaboni lepingu poolt	1	2	3

(375)	3	Eurotsooni kuulub hetkel kaksteist liikmesriiki	1	2	3
(376)	4	(AINULT VALIMILT A) Šveits on Euroopa Liidu liige	1	2	3
(377)	5	(AINULT VALIMILT B) Island on Euroopa Liidu liige	1	2	3

EB70.1 QA24 TREND MODIFIED

ÄRGE KÜSIGE QA18a KUNI QA19a CY(tcc) - CY(tcc) JÄTKAKE QA19b

QA18a	Tervikuna kokku võttes, kas Te olete sellega, kuidas Eestis demokraatia töötab ... ?
-------	--

QA18b	Tervikuna kokku võttes, kas Te olete sellega, kuidas Euroopa Liidus demokraatia töötab ... ?
-------	--

(ESITAGE KAART SKAALAGA - ÜKS VASTUS VEERU KOHTA)

	(378)	(379)
(LUGEGETE ETTE)	QA18a	QA18b
	Eestis	Euroopa Liidus
väga rahul	1	1
küllaltki rahul	2	2
mitte eriti rahul	3	3
üldse mitte rahul	4	4
EI OSKA ÕELDA	5	5

EB68.1 QA11a & b

KÜSIGE VARIANTI 2 AINULT EL27

QA19a	Palun öelge iga järgneva väite kohta, kas Te kaldute sellega nõustuma või kaldute mitte nõustuma?
-------	---

	(LUGEGETE ETTE)	Kaldun nõustuma	Kaldun mitte nõustuma	EI OSKA ÕELDA
--	-----------------	-----------------	-----------------------	---------------

(380)	1	Ma saan aru, kuidas Euroopa Liit toimib	1	2	3
(381)	2	Eesti huve võetakse Euroopa Liidus hästi arvesse	1	2	3

EB71.3 QA12a TREND MODIFIED

VASTAVAD KÕIK

QA20	Palun öelge, mil määral Te nõustute alljärgnevate väidetega Euroopa sehitamise kohta.
------	---

(ESITAGE KAART SKAALAGA - ÜKS VASTUS VÄITE KOHTA)

	(LUGEGE ETTE)	Nõustun täielikult	Kaldun nõustuma	Kaldun mitte nõustuma	Ei nõustu üldse	Ei OSKA ÕELDA	
(383)	1	Euroopa Liit on kasvanud liiga kiiresti	1	2	3	4	5
(384)	2	See, mis erinevate riikide kodanikke ühendab, on olulisem kui see, mis neid lahutab	1	2	3	4	5
(385)	3	Praegusel hetkel napib Euroopa Liidul ideid ja projekte	1	2	3	4	5
(386)	4	Globaalprobleemide (kliimamuutus, terrorism jne) lahendamisel on Euroopa Liit asendamatu	1	2	3	4	5

EB70.1 QD16

EESISTUMISE TENDENTSI KÜSIMUSED

KÜSIGE QA21 KUNI QA25 AINULT EL27 - TEISED JÄTKAKE QB1a

QA21	Euroopa Liidus saab iga liikmesriik kordamööda kuueks kuuks Euroopa Liidu Nõukogu eesistujaks. Praegu on Rootsi kord. Kas te olete viimasel ajal lugenud lehest, kuulnud raadiost või televisioonist või näinud internetis midagi Rootsi eesistumise kohta?
------	---

Jah	(387)	1
Ei		2
Ei OSKA ÕELDA		3

EB71.3 QA19 TREND MODIFIED

KÜSIGE KOGU EL27

QA23	Alates 1. jaanuarist 2010 on Hispaania kord. Kas te olete viimasel ajal lugenud lehest, kuulnud raadiost või televisioonist või näinud internetis midagi Hispaania eesistumise kohta?
------	---

Jah	(389)	1
Ei		2
Ei OSKA ÕELDA		3

EB71.3 QA21 TREND MODIFIED

EL27 VASTAVAD KÕIK

QA25	Kas Te ütleksite, et Te olete Euroopa Liidu tuleviku suhtes väga optimistlik, üsna optimistlik, üsna pessimistlik või väga pessimistlik?
------	--

(AINULT 1 VASTUS)

(391)

Väga optimistlik	1
Üsna optimistlik	2
Üsna pessimistlik	3
Väga pessimistlik	4
EI OSKA ÖELDA	5

EB71.3 QF1

EL, MAAILM, GLOBALISEERUMINE

VASTAVAD KÕIK

QB1a	Milline järgmistest teguritest on Teie arvates kõige olulisem riigi või riikide grupi üldise võimsuse ja mõju määramisel maailmas? Esimesena?
------	---

QB1b	Teisena?
------	----------

(NÄIDAKE KAARTI - AINULT ÜKS VASTUS TULBA KOHTA)

(412)

(413)

(LUGEGE ETTE - ROTEERIGE ALT ÜLES/ÜLEVALT ALLA)	QB1a	QB1b
	ESIMESENA	TEISENA
Selle majanduslik võimsus	1	1
Selle poliitiline mõjuvõim	2	2
Selle sõjaline võimsus	3	3
Selle kultuuriline mõju	4	4
MUU	5	5
MITTE ÜHTEGI NEIST	6	6
EI OSKA ÖELDA	7	7

EB71.3 QB1a, b

QB2a	Ning milline järgmistest teguritest iseloomustab Teie arvates kõige paremini Euroopa Liitu? Esimesena?
------	--

QB2b	Teisena?
------	----------

(NÄIDAKE KAARTI - AINULT ÜKS VASTUS TULBA KOHTA)

(414)

(415)

(LUGEGE ETTE - ROTEERIGE ALT ÜLES/ÜLEVALT ALLA)	QB2a	QB2b
	ESIMESENA	TEISENA
Selle majanduslik võimsus	1	1
Selle poliitiline mõjuvõim	2	2
Selle sõjaline võimsus	3	3

Selle kultuuriline mõju	4	4
MUU	5	5
MITTE ÜHTEGI NEIST	6	6
EI OSKA ÕELDA	7	7

EB71.3 QB2a, b

QB3	Palun öelge iga järgneva väite kohta, kas Te nõustute sellega täielikult, pigem nõustute, pigem ei nõustu või ei nõustu üldse.
-----	--

(ESITAGE KAART SKAALAGA - ÜKS VASTUS VÄITE KOHTA)

	(LOE ETTE - ROTEERIDA)	Nõustun täielikult	Pigem nõustun	Pigem ei nõustu	Ei nõustu üldse	EI OSKA ÕELDA
(416)	1 Globaliseerumine on võimalus majanduskasvuks	1	2	3	4	5
(417)	2 Globaliseerumine suurendab sotsiaalset ebavõrdsust	1	2	3	4	5
(418)	3 Globaliseerumine nõuab ühiseid reegleid kogu maailma tasandil ("ülemaailmne valitsemine")	1	2	3	4	5
(419)	4 Euroopa Liidul ja Ameerika Ühendriikidel on globaliseerumisega tegelemisel sarnased huvid	1	2	3	4	5
(420)	5 Globaliseerumine kaitseb meid hinnatõusude eest	1	2	3	4	5
(421)	6 Globaliseerumine aitab kaasa rahule maailmas	1	2	3	4	5
(422)	7 Globaliseerumine kujutab endast ohtu Eesti kultuurile	1	2	3	4	5
(424)	9 Globaliseerumine on kasulik ainult suurtele ettevõtetele, mitte kodanikele	1	2	3	4	5
(425)	10 Globaliseerumine tähendab Eesti jaoks rohkem välisinvesteeringuid	1	2	3	4	5
(427)	12 Globaliseerumine aitab kaasa vaesemate riikide arengule	1	2	3	4	5

(428)	13	Globaliseerumine võimaldab inimestel olla väliskultuuridele rohkem avatud	1	2	3	4	5
(429)	14	Euroopa Liidul on piisav võim ja vahendid selleks, et kaitsta oma majanduslikke huve maailmamajanduses	1	2	3	4	5
(430)	15	(AINULT VALIMILT A) Euroopa Liit aitab kaasa Euroopa kodanike kaitsele globaliseerumise negatiivse mõju eest	1	2	3	4	5
(431)	16	(AINULT VALIMILT B) Euroopa Liit võimaldab Euroopa kodanikel saada rohkem kasu globaliseerumise positiivsest mõjust	1	2	3	4	5

EB71.3 QB3 (item 1-3) EB69.2 QA47a&b (item 4-13)

ÄRA KÜSI QB4a CY (tcc) - CY (tcc) JÄTKAKE QB4b

QB4a	Milline kahest järgmisest väitest ühtib enim teie arvamusega globaliseerumisest ehk üleilmastumisest?
------	---

(LUGEGE ETTE - AINULT ÜKS VASTUS)

	(432)
Globaliseerumine tähendab häid võimalusi Eesti ettevõtetele tänu avanevatele turgudele	1
Globaliseerumine kujutab endast ohtu Eesti tööhõivele ja ettevõtetele	2
EI OSKA ÕELDA	3

EB71.3 QB4a

VASTAVAD KÕIK

QB5	Kas Teie arvates toimib Euroopa majandus paremini, halvemini või sama hästi kui...majandus?
-----	---

(ESITAGE KAART)

	(LUGEGE ETTE)	Toimib paremini	Toimib halvemini	Toimib sama hästi	EI OSKA ÕELDA	
(434)	1	Ameerika	1	2	3	4
(435)	2	Jaapani	1	2	3	4
(436)	3	Hiina	1	2	3	4

(437)	4	India	1	2	3	4
(438)	5	Venemaa	1	2	3	4
(439)	6	Brasiilia	1	2	3	4

EB71.3 QB7

QB6	Millist kahte alljärgnevat küsimust peaks meie ühiskond rõhutama, et tulla toime globaalsete väljakutsetega?
-----	--

(NÄIDA KE KAARTI - LUGE GE ETTE - ROTEERIGE - MAK S. 2 VASTUST)

	(440-448)
Keskkonnakaitse	1,
Sotsiaalne võrdsus ja solidaarsus	2,
Vabakaubandus / vabaturumajandus	3,
Kultuuriline mitmekesisus ja avatus teiste suhtes	4,
Progress ja innovatsioon	5,
Traditsioonid	6,
MUU	7,
MITTE ÜHTEGI NEIST	8,
EI OSKA ÖELDA	9,

EB71.3 QC3

3) FINANTS- JA MAJANDUSKRIIS

QC1	Mõnede analüütikute arvates on majanduskriisi mõju tööturule juba saavutanud tipu ja asjad muutuvad vähehaaval paremaks; seevastu teised ütlevad, et kõige hullem on veel ees. Milline neist kahest seisukohast sarnaneb Teie arvamusel?
-----	--

(AINULT ÜKS VASTUS)

	(469)
Kriisi mõju töökohtadele on juba saavutanud tipu	1
Kõige hullem on veel ees	2
EI OSKA ÖELDA	3

EB71.2 QB3

QC2	Milline järgmistest väidetest peegeldab kõige paremini teie leibkonna olukorda?
-----	---

(NÄIDA KE KAARTI - LUGE GE ETTE - AINULT ÜKS VASTUS)

	(470)
Teie praegune olukord ei võimalda teil teha tulevikuks mingeid plaane. Te elate üks päev korraga.	1
Te teate, mida te teete järgmise kuue kuu jooksul	2
Teil on pikaajaline nägemus sellest, mida teie leibkond järgneva 1 või 2 aasta jooksul teeb	3
Muu	4
EI OSKA ÖELDA	5

EB71.3 QJ6

QC3	Milline järgnevatest institutsioonidest on Teie arvates võimeline kõige efektiivsemalt tegelema majandus- ja finantskriisi mõjudega?
-----	--

(ESITAGE KAART - LUGEGETE ETTE - ROTEERIDA - AINULT ÜKS VASTUS)

(471)

Eesti Valitsus	1
Euroopa Liit	2
USA	3
G20 (20 kõige rikkamat riiki maailmas)	4
Rahvusvaheline Valuutafond (IMF)	5
MUU	6
MITTE ÜKSKI NEIST	7
EI OSKA ÕELDA	8

EB71.3 QB8

KÜSIGE QC4b AINULT EL27 RIIKIDES, MIS EI KUULU EUROTSOONI - TEISED JÄTKAKE QC5

QC4b	Palun öelge, kas Te nõustute täielikult, kaldute nõustuma, kaldute mitte nõustuma, ei nõustu üldse järgmise väitega: Eesti riik oleks majandus- ja finantskriisiga silmitsi seistes olnud paremini kaitstud kui me oleksime vastu võtnud Euroopa ühisraha euro.
------	---

(AINULT ÜKS VASTUS)

(473)

Nõustun täielikult	1
Kaldun nõustuma	2
Kaldun mitte nõustuma	3
Ei nõustu üldse	4
EI OSKA ÕELDA	5

EB71.1 QD6b

KÜSIGE QC5 KUNI QC8 AINULT EL27 - TEISED JÄTKAKE QC9

QC5	Kas Te nõustute täielikult, kaldute nõustuma, kaldute mitte nõustuma, ei nõustu üldse järgmise väitega: üldiselt on euro kergendanud praeguse finants- ja majanduskriisi negatiivseid mõjusid.
-----	--

(AINULT ÜKS VASTUS)

(474)

Nõustun täielikult	1
Kaldun nõustuma	2
Kaldun mitte nõustuma	3
Ei nõustu üldse	4
EOÕ	5

EB71.1 QD8

QC6	Teatud meetmed, mis on mõeldud finants- ja majanduskriisiga võitlemiseks, on praegu arutlusel Euroopa institutsioonides. Palun öelge iga meetme kohta, kas see oleks Teie arvates efektiivne või mitte kriisiga võitlemisel?
-----	--

(ESITAGE KAART SKAALAGA - AINULT ÜKS VASTUS REA KOHTA)

	(LUGEGE ETTE)	Väga efektiivne	Üsna efektiivne	Pigem mitte efektiivne	Üldse mitte efektiivne	EOÖ	
(475)	1	Euroopa Liidu senisest tähtsam roll finantsteenuste reguleerimisel rahvusvahelisel tasandil	1	2	3	4	5
	2	Euroopa Liidu poolt teostatud seire ja järelvalve kõige tähtsamate rahvusvaheliste finantsgruppide tegevuse üle	1	2	3	4	5
(476)	3	Majandus- ja finantspoliitika tugevam koordineerimine kõigi Euroopa Liidu liikmesriikide vahel	1	2	3	4	5
(477)	4	Euroopa Liidu järelvalve alati siis, kui maksumaksjate raha kasutatakse mõne finantsinstitutsiooni päästmiseks	1	2	3	4	5
(478)							

EB71.1 QD9

QC7	Milliseid järgnevaid ettepanekuid peaksite Te esmajärjekorras tähtsaks, et parandada Euroopa majanduse toimimist?
-----	---

(LUGEGE ETTE - KUNI 3 VASTUST)

(479-489)	
(AINULT VALIMILT A) Suurendada töötundide arvu	1,
(AINULT VALIMILT B) Suurendada seadusega lubatud töötundide arvu	2,
Hariduse ja ametialase koolituse parandamist	3,
Investeermist uuringutesse ja innovatsiooni	4,
(AINULT VALIMILT A) Lihtsustada ettevõtete ligipääsu laenudele	5,
Ettevõtete loomise lihtsustamist	6,
Energia efektiivsemat kasutamist	7,
Investeermist transpordi infrastruktuuri (maanteed, raudteed jne)	8,
(AINULT VALIMILT A) Investeermist keskkonnasõbralike toodete või teenuste arendamisse	9,
MUU	10,

EI OSKA ÕELDA

11,

EB66.1 QA46 TREND MODIFIED

QC8	Millised kaks järgnevatest on Teie arvates kõige prioriteetsemad valdkonnad, millega Euroopa Liit peaks tegelema, et aidata inimestel finants- ja majanduskriisist üle saada?
-----	---

(NÄIDAKE KAARTI - LUGEGE ETTE - ROTEERIGE - KUNI 2 VASTUST)

	(490-501)
Investeerimine haridus- / koolitus- / teadusuuringutesse	1,
Investeerimine infrastruktuuri	2,
Investeerimine energia ja keskkonnaga seotud meetmetesse	3,
Toetus suurtele ettevõtetele / tööstusele	4,
Toetus väikese ja keskmise suurusega ettevõtetele	5,
Tervishoiuteenustele ligipääsu garanteerimine	6,
Pensionäride toetamine	7,
Töötute toetamine	8,
Toetus kõige vaesematele	9,
MUU	10,
MITTE ÜHTEGI NEIST	11,
EI OSKA ÕELDA	12,

EB71.3 QB10

KÜSIGE QC9 EL27 + FM, HR, TR - CY(tcc) JÄTKAKE QD

QC9	Palun öelge iga järgneva väite kohta, kas te nõustute sellega täielikult, kaldute nõustuma, kaldute mitte nõustuma või üldse ei nõustu.
-----	---

(ESITAGE KAART SKAALAGA - ÜKS VASTUS VÄITE KOHTA)

		Nõustun täielikult	Kaldun nõustuma	Kaldun mitte nõustuma	Ei nõustu üldse	EI OSKA ÕELDA
(502)	1 (AINULT VALIMILT A) finants- ja majanduskriis teeb reformide teostamise kergemaks	1	2	3	4	5
(503)	2 (AINULT VALIMILT B) finants- ja majanduskriis teeb reformide teostamise raskemaks	1	2	3	4	5

(504)	3	Tulevastele põlvkondadele kasulike reformide läbiviimist tuleb jätkata isegi juhul, kui nad eeldavad teatud ohvreid praeguse põlvkonna poolt	1	2	3	4	5
	4	(AINULT VALIMILT A) Eesti vajab rohkem reforme selleks, et astuda tulevikule kindlamalt vastu	1	2	3	4	5
	5	(AINULT VALIMILT B) Eestis seni läbiviidud reformid on piisavad selleks, et kindlalt tulevikule vastu astuda	1	2	3	4	5

NEW

KÜSIGE QC10 EL27 - TEISED JÄTKAKE QD

QC10	Millist meetet järgnevast meetmete loetelust peaks seadma prioriteediks Euroopa Liidu finantssüsteemi reformimisel?
------	---

(NÄITA KAARTI – LOE ETTE – AINULT 1 VASTUS)

	(507)
Tulude, kulude ja riskide läbipaistvus finantsturgudel	1
Finantsjuhtide aruandekohustus k.a. preemiate osas	2
Riigi tagatised üksikisikute hoiustele	3
Tugevam Euroopa finantsturgude ja -asutuste järelevalvesüsteem	4
MUU	5
MITTE ÜHTEGI NEIST	6
EI OSKA ÕELDA	7

NEW

4) VÄÄRTUSED

VASTAVAD KÕIK

QD1	Palun öelge iga järgneva sõna kohta, kas see seostub Teie jaoks millegi väga positiivse, üsna positiivse, üsna negatiivse või väga negatiivsega?
-----	--

(ESITAGE KAART SKAALAGA - AINULT ÜKS VASTUS REA KOHTA)

	(LOE ETTE - ROTEERIDA)	Väga positiivne	Üsna positiivne	Üsna negatiivne	Väga negatiivne	EI OSKA ÕELDA	
(528)	1	Ettevõtte	1	2	3	4	5
(529)	2	Heaoluriik	1	2	3	4	5

(530)	3	Konkurentsivõime	1	2	3	4	5
(531)	4	Vabakaubandus	1	2	3	4	5
(532)	5	Proteksionism	1	2	3	4	5
(533)	6	Globaliseerumine	1	2	3	4	5
(534)	7	Liberaliseerimine	1	2	3	4	5
(535)	8	Ametiühing	1	2	3	4	5
(536)	9	Reformid	1	2	3	4	5
(537)	10	Avalik haldus	1	2	3	4	5
(538)	11	Paindlikkus	1	2	3	4	5
(539)	12	Konkurents	1	2	3	4	5
(540)	13	Turvalisus	1	2	3	4	5
(541)	14	Solidaarsus	1	2	3	4	5

EB67.2 QA28 (1-11) TREND MODIFIED

ÄRGE KÜSIGE QD2a CY(tcc) - CY(tcc) JÄTKAKGE QD2b

QD2a Palun öelge iga järgneva väite kohta, kuivõrd Te sellega nõustute?

(ESITAGE KAART SKAALAGA - ÜKS VASTUS VÄITE KOHTA)

	(LUGEGE ETTE)	Nõustun täielikult	Kaldun nõustuma	Kaldun mitte nõustuma	Ei nõustu üldse	Ei OSKA ÖELDA
(542)	1 Riik sekkub meie ellu liiga palju	1	2	3	4	5
(543)	2 (VALIM A) Majanduskasv peab olema Eesti jaoks prioriteet, isegi kui see avaldab mõju keskkonnale	1	2	3	4	5
(544)	3 (VALIM B) Keskkonnakaitse peaks olema Eesti jaoks prioriteet, isegi kui see avaldab mõju majanduskasvule	1	2	3	4	5
(545)	4 Vaba konkurents on majandusliku õitsengu parim tagatis	1	2	3	4	5

EB71.3 QC1a

VASTAVAD KÕIK

QD3 Kui lähitulevikus toimuksid meie elus järgmised muutused, siis kas see oleks Teie arvates hea, halb või ei hea ega halb?

(ÜKS VASTUS VÄITE KOHTA)

	(LUGEGETTE)	Hea	Halb	Ei hea ega halb	EI OSKA ÕELDA
(550)	1 Raha ja omandi tähtsustamise vähenemine	1	2	3	4
(551)	2 Suurem rõhuasetus tehnoloogia arengule	1	2	3	4

EB71.3 QC2

QD4	Kui Te mõtlete oma ostujõule, st. asjadele, mis on Teie leibkonnale igapäevaelus taskukohased, siis kuidas Te võrdleksite oma praegust olukorda ajaga viis aastat tagasi? Kas see on Teie arvates paranenud, jäänud umbes samaks või halvenenud?
-----	--

	(552)
On paranenud	1
On jäänud umbes samaks	2
On halvenenud	3
EI OSKA ÕELDA	4

EB71.1 QA12

QD5	Üldiselt võttes, kas Te arvate, et tänaste laste elu saab olema lihtsam, keerulisem või ei lihtsam ega keerulisem kui Teie põlvkonna oma?
-----	---

	(553)
Lihtsam	1
Keerulisem	2
Ei lihtsam ega keerulisem	3
EI OSKA ÕELDA	4

EB71.1 QA14

ÄRGE KÜSIGE QD6a CY(tcc) - CY(tcc) JÄTKAKE QD6b

QD6a	Palun öelge, kas Te kaldute järgmise väitega nõustuma või mitte. Eesti laste elu oleks parem, kui nad emigreeruksid teise riiki.
------	--

	(554)
Kaldun nõustuma	1
Kaldun mitte nõustuma	2
OLENEB OLUKORRAST	3
EI OSKA ÕELDA	4

EB70.1 QA23 TREND

VASTAVAD KÕIK

QD7	Millised kolm järgnevatest väärtustest on Teie jaoks isiklikult kõige olulisemad?
-----	---

(NÄIDAKE KAARTI - LUGEGETE - MAKSIMAALSELT KOLM VASTUST)

(556-569)

Õigusriik	1,
Austus inimelu vastu	2,
Inimõigused	3,
Üksikisiku vabadused	4,
Demokraatia	5,
Rahu	6,
Võrdsus	7,
Solidaarsus, teiste toetamine	8,
Sallivus	9,
Religioon	10,
Eneseteostus	11,
Austust teiste kultuuride vastu	12,
MITTE ÜKSKI NEIST	13,
EI OSKA ÖELDA	14,

EB69.2 QD2 TREND MODIFIED

QD8	Millised kolm järgnevatest väärtustest esindavad Euroopa Liitu kõige paremini?
-----	--

(NÄIDAKE KAARTI - LUGEGETE - MAKSIMAALSELT KOLM VASTUST)

(570-583)

Õigusriik	1,
Austus inimelu vastu	2,
Inimõigused	3,
Üksikisiku vabadused	4,
Demokraatia	5,
Rahu	6,
Võrdsus	7,
Solidaarsus, teiste toetamine	8,
Sallivus	9,
Religioon	10,
Eneseteostus	11,
Austust teiste kultuuride vastu	12,
MITTE ÜKSKI NEIST	13,
EI OSKA ÖELDA	14,

EB69.2 QD3

5) SUBSIDIAARSUS

KÜSIGE QE AINULT EL27 - TEISED JÄTKAKE DEMOGRAAFILISTE ANDMETEGA

QE1	Millised avalike asutuste tasandid, Euroopa tasand, riiklik tasand, regionaalne või kohalik tasand, avaldavad Teie elutingimustele Teie arvates kõige rohkem mõju?
-----	--

(LUGEGETE - AINULT ÜKS VASTUS)

(604)

Euroopa tasand	1
Riiklik tasand	2
Regionaalne või kohalik tasand	3
EI OSKA ÕELDA	4

EB71.3 QG1

QE2	Kas Teie arvates arvestatakse Euroopa Liidu poliitikate osas otsuseid tehes regionaalsete ja kohalike avalike asutuste vaadetega piisavalt või ebapiisavalt?
-----	--

(LUGEGE ETTE)

(605)

Piisavalt	1
Ebapiisavalt	2
EI OSKA ÕELDA	3

EB71.3 QG2

6) HISPAANIA EESISTUMINE

KÜSIGE AINULT EL27 - TEISED JÄTKAKE DEMOGRAAFILISTE ANDMETEGA

QF1	Milliste järgnevate väidetega Te nõustute?
-----	--

(LUGEGE ETTE - ROTEERIGE - MITU VASTUST)

(626-635)

Uuenduslikud tooted ja teenused on enamasti lihtsalt vidinad	1,
Uuenduslikud tooted ja teenused on moeküsimus	2,
Uuenduslikud tooted ja teenused muudavad sageli igapäevase elu lihtsamaks	3,
Firma, mis müüb uuenduslikku toodet või teenust, parandab kõigi oma toodete või teenuste mainet	4,
Firma, mis ei vii läbi uuendusi, ei jää püsima	5,
Uuendusliku toote või teenuse ostmine on tarbijale riskantne	6,
Uuendusliku toodete või teenuste eelised on sageli liialdatud	7,
Uuendused on majanduskasvu edendamiseks hädavajalikud	8,
MITTE ÜHEGAGI NEIST	9,
EOÖ	10,

EB63.4 QE6

QF2	Palun öelge iga järgneva valdkonna kohta, kas Teie arvates on Euroopa Liit selles Ameerika Ühendriikidest ees, taga või samal tasemel.
-----	--

(NÄITA KAARTI - ÜKS VASTUS REA KOHTA)

	(LUGEGE ETTE)	Ees	Taga	Samal tasemel	EI OSKA ÕELDA
--	---------------	-----	------	---------------	---------------

(636)	1	Teadusuuringud	1	2	3	4
-------	---	----------------	---	---	---	---

(637)	2	Keskkonnakaitse	1	2	3	4
(638)	3	Innovatsioonitehnoloogia	1	2	3	4
(639)	4	Tervishoiusüsteem	1	2	3	4
(640)	5	Haridus	1	2	3	4
(641)	6	Sotsiaalse ebavõrdsuse vastu võitlemine	1	2	3	4
(642)	7	Töötuse vastu võitlemine	1	2	3	4
(643)	8	Diskrimineerimise vastu võitlemine	1	2	3	4
(644)	9	Ettevõtlus	1	2	3	4

EB66.1 QA39 TREND MODIFIED

QF3	Öelge palun iga järgneva valdkonna kohta, kas Teie arvates peaks seal otsuseid langetama ainult Eesti valitsus või tuleks otsuseid teha Euroopa Liidus ühiselt?
-----	---

(ÜKS VASTUS VÄITE KOHTA)

	(LOE ETTE - ROTEERIDA)	Ainult Eesti valitsus	Ühiselt Euroopa Liidus	EI OSKA ÕELDA
(645)	1 Võitlus kuritegevusega	1	2	3
(646)	2 Maksud	1	2	3
(647)	3 Võitlus tööpuudusega	1	2	3
(648)	4 Võitlus terrorismiga	1	2	3
(649)	5 Kaitse- ja välispoliitika	1	2	3
(650)	6 Sisseränne	1	2	3
(651)	7 Haridussüsteem	1	2	3
(652)	8 Pensionid	1	2	3
(653)	9 Keskkonnakaitse	1	2	3

EB70.1 QA25

QF4	Palun öelge iga järgneva valdkonna kohta, kas teie arvates peaks seal otsuseid langetama Eesti valitsus või tuleks otsuseid langetada ühiselt Euroopa Liidus
-----	--

(ÜKS VASTUS VÄITE KOHTA)

	(LOE ETTE - ROTEERIDA)	Eesti valitsus	Ühiselt Euroopa Liidus	EI OSKA ÕELDA
(654)	1 Tervis	1	2	3
(655)	2 Sotsiaalhoolekanne	1	2	3
(656)	3 Põllumajandus ja kalandus	1	2	3
(657)	4 Tarbijakaitse	1	2	3
(658)	5 Teaduslikud ja tehnoloogilised uuringud	1	2	3
(659)	6 Majanduslikes raskustes olevate piirkondade toetamine	1	2	3
(660)	7 Energia	1	2	3
(661)	8 Konkurents	1	2	3

(662)	9	Transport	1	2	3
(663)	10	Majandus	1	2	3
(664)	11	Võitlus inflatsiooniga	1	2	3

EB70.1 QA26

7) EUROOPA KOMISJONI UUED PRIORITEEDID

KÜSIGE QG AINULT EL27 - TEISTEGA JÄTKAKE DEMOGRAAFILISTE ANDMETEGA

QG1	Millised järgnevatest aspektidest peaksid Teie arvates olema Euroopa Liidu järgnevate aastate peamised prioriteedid?
-----	--

(NÄIDA KE KAARTI - LUGE GE ETTE - ROTEERIGE - KUNI 3 VASTUST)

(685-692)

Majanduse taastamine	1,
Võitlus kliimamuutusega	2,
Majanduskasvu jätkusuutlik elavdamine	3,
Kodanike õiguste edendamine	4,
Kogu maailma stabiilsuse tekkimisele kaasaaitamine	5,
MUU	6,
MITTE ÜHTEGI NEIST	7,
EI OSKA ÕELDA	8,

NEW

QG2	Millised järgnevatest aspektidest peaks Euroopa Liidus seadma prioriteediks selleks, et tagada majanduse taastamist?
-----	--

(LUGE GE ETTE - ROTEERIGE - MAKS. 2 VASTUST)

(693-700)

Arendada edasi poliitika koordineerimist Euroopa tasandil	1,
Parandada hariduse kvaliteeti	2,
Luua tugevam Euroopa finantsturgude ja -asutuste järelevalvesüsteem	3,
Tulevikus piirata ülemäärast avaliku sektori eelarvepuudujääki	4,
Hõlbustada ettevõtete ligipääsu laenudele	5,
MUU	6,
MITTE ÜHTEGI NEIST	7,
EI OSKA ÕELDA	8,

NEW

QG3	Millised järgnevatest aspektidest peaks Euroopa Liidus seadma prioriteediks selleks, et võidelda kliimamuutuse vastu?
-----	---

(LUGE GE ETTE - ROTEERIGE - MAKS. 2 VASTUST)

(701-709)

Vähendada transpordivahenditest ja elektrienergiast tingitud CO2 (süsihappegaasi) õhkupaiskamist	1,
Arendada keskkonnasäästlikke sõidukeid	2,

Arendada keskkonnasõbralikke tööstusharusid, teenuseid ja tehnoloogiaid	3,
Võtta võitlust kliimamuutuse vastu arvesse kõikide Euroopa Liidu poliitikate (nt tööstus-, põllumajandus- või transpordipoliitika) kujundamisel	4,
Kindel energiaga varustatus	5,
Arendada tuumaenergia kasutamist	6,
MUU	7,
MITTE ÜHTEGI NEIST	8,
EI OSKA ÖELDA	9,

NEW

QG4	Millised järgnevatest aspektidest peaks Euroopa Liidus seadma prioriteediks selleks, et jätkusuutlikult elavdada majanduskasvu?
-----	---

(LUGEGE ETTE - ROTEERIGA - MAKS. 3 VASTUST)

(710-724)

Innustada teadustegevust ja uuenduslikkust Euroopa tööstuses	1,
Moderniseerida teenindussektorit	2,
Ratsionaliseerida avalikke teenuseid	3,
Toetada põllumajandust	4,
Toetada toodete ja teenuste keskkonnasõbralikku tootmist	5,
Innustada inimesi looma ettevõtteid	6,
Teostada järelevalvet rände üle, et see vastaks Euroopa majanduslikele vajadustele	7,
Hõlbustada seaduslike migrantide integratsiooni	8,
Tugevdada tarbijate õigusi	9,
Parandada ligipääsu interneti kiirühendusele	10,
Investeerida uutesse info- ja arvutitehnoloogiasse	11,
Autasustada uusi ideid ja loomingulisust	12,
MUU	13,
MITTE ÜHTEGI NEIST	14,
EI OSKA ÖELDA	15,

NEW

QG5	Millised järgnevatest aspektides peaks Euroopa Liidus seadma prioriteediks selleks, et edendada kodanike õigusi?
-----	--

(LUGEGE ETTE - ROTEERIGE - MAKS. 2 VASTUST)

(725-732)

Tugevdada Euroopa Liidu piiride valvamist	1,
Arendada Euroopa Liidu suutlikkust ennetada ja reageerida loodusõnnetustele	2,
Hõlbustada noorte inimeste mobiilsust Euroopa Liidu piires	3,
Vastata elanikkonna vananemisest tingitud väljakutsetele	4,
Parandada dialoogi Euroopa Liidu kodanike ja Euroopa Liidu asutuste vahel	5,
MUU	6,
MITTE ÜHTEGI NEIST	7,
EI OSKA ÖELDA	8,

NEW

QG6	Millised järgnevatest aspektidest peaks Euroopa Liidus seadma prioriteediks selleks, et luua stabiilsust kogu maailmas?
-----	---

(LUGEGE ETTE - ROTEERIGE - MAKS. 2 VASTUST)

(733-741)

Edendada ja kaitsta inimõigusi	1,
Osaleda konfliktide lahendamisel ning rahuvalve ja rahu taastamise operatsioonidel	2,
Takistada (tuuma-, keemiliste jms) massihävitusrelvade levikut	3,
Arendada Euroopa Liidu suhteid idapoolsete riikidega nagu Venemaa, Ukraina jne	4,
Arendada Euroopa Liidu suhteid Vahemere riikidega	5,
Edendada vaeste riikide arengut	6,
MUU	7,
MITTE ÜHTEGI NEIST	8,
EI OSKA ÖELDA	9,

NEW

8) VÄLISSUHETE PEADIREKTORAADI KÜSIMUSED

KÜSIGE AINULT EL27 - TEISTEGA JÄTKAKE DEMOGRAAFILISTE ANDMETEGA

QH1	Millistele järgnevatest üleilmsetest ohtudest ja väljakutsetest peaks Teie arvates Euroopa Liit keskenduma oma suhetes ülejäänud maailmaga?
-----	---

(NÄIDAKE KAARTI - LUGEGE ETTE - ROTEERIGE - KUNI 3 VASTUST)

(762-777)

Vaesus	1,
Kliimamuutus	2,
Desarmeerimine	3,
Massihävitusrelvade (tuuma- keemiliste jne) leviku takistamine	4,
Rahuvalve	5,
Humanitaarabi	6,
Inimõigused ja demokraatia	7,
Terrorism	8,
Haridus	9,
Inimeste tervis kogu maailmas (ligipääs terviseteenustele, võitlus suurepideemiatega, AIDSi ja muude haiguste vastu)	10,
Keskkond	11,
Kaubandus ja majandusareng	12,
MUU	13,
KÕIK	14,
MITTE ÜHTEGI NEIST	15,
EI OSKA ÖELDA	16,

NEW

QH2a	Milliste järgnevate üleilmsete ohtude ja väljakutsetega tegelemisel peaks ÜRO-l olema suurem osa?
------	---

(NÄIDA KE KAARTI - LUGE GE ETTE - ROTEERIGE - KUNI 3 VASTUST)

(778-793)

Vaesus	1,
Kliimamuutus	2,
Desarmeerimine	3,
Massihävitusrelvade (tuuma- keemiliste jne) leviku takistamine	4,
Rahuvalve	5,
Humanitaarabi	6,
Inimõigused ja demokraatia	7,
Terrorism	8,
Haridus	9,
Inimeste tervis kogu maailmas (ligipääs terviseteenustele, võitlus suurepideemiate, AIDSi ja muude haiguste vastu)	10,
Keskkond	11,
Kaubandus ja majandusareng	12,
MUU	13,
KÕIK	14,
MITTE ÜHTEGI NEIST	15,
EI OSKA ÖELDA	16,

NEW

QH2b	Milliste järgnevate üleilmsete ohtude ja väljakutsete valdkonnas tooks maksimaalset kasu Euroopa Liidu ja ÜRO suurem koostöö?
------	---

(NÄIDA KE KAARTI - LUGE GE ETTE - ROTEERIGE - KUNI 3 VASTUST)

(794-809)

Vaesus	1,
Kliimamuutus	2,
Desarmeerimine	3,
Massihävitusrelvade (tuuma- keemiliste jne) leviku takistamine	4,
Rahuvalve	5,
Humanitaarabi	6,
Inimõigused ja demokraatia	7,
Terrorism	8,
Haridus	9,
Inimeste tervis kogu maailmas (ligipääs terviseteenustele, võitlus suurepideemiate, AIDSi ja muude haiguste vastu)	10,
Keskkond	11,
Kaubandus ja majandusareng	12,
MUU	13,
KÕIK	14,
MITTE ÜHTEGI NEIST	15,
EI OSKA ÖELDA	16,

NEW

SOTSIAALDEMOGRAAFIA

D1	Poliitikas räägitakse "vasakpoolsusest" ja "parempoolsusest". Kuhu Te oma vaated sellel skaala paigutaksite?
----	--

(NÄIDAKE KAARTI - ÄRGE SUUNAKE - KUI VASTAJA KÕHKLEB, KÜSIGE VEELKORD)

(830-831)

VASAK	2	3	4	5	6	7	8	9	PAREM
1	2	3	4	5	6	7	8	9	10

KEELDUS

11

EI OSKA ÕELDA

12

EB71.3 D1

KÜSIMUSI D2 KUNI D6 POLE

D7	Palun öelge see number, mis kõige paremini kehtib Teie kohta.
----	---

(NÄITA KAARTI – LOE ETTE – AINULT 1 VASTUS)

(832-833)

ESIMEST VÕI MITMENDAT KORDA ABIELUS	
Elab ilma lasteta	1
Elab koos sellest abielust pärit lastega	2
Elab koos eelmisest abielust pärit lastega	3
Elab koos sellest ja eelmisest abielust pärit lastega	4
KOOS PARTNERIGA ELAV VALLALINE ISIK	
Elab ilma lasteta	5
Elab koos sellest kooselust pärit lastega	6
Elab koos eelmisest kooselust pärit lastega	7
Elab koos sellest ja eelmisest kooselust pärit lastega	8
VALLALINE	
Elab ilma lasteta	9
Elab koos lastega	10
LAHUTATUD VÕI LAHUS ELAV	
Elab ilma lasteta	11
Elab koos lastega	12
LESK	
Elab ilma lasteta	13
Elab koos lastega	14
Muu	
Keeldumine	15
	16

EB72.3 D7

D8	Kui vana Te olite, kui te lõpetasite oma õpingud päevases õppevormis?
----	---

(INT.: KUI "ÕPIB VEEL", SIIS KOOD '00' - KUI "EI OLE HARIDUST", KOOD '01' - KUI "KEELDUMINE", KOOD '98' - KUI "EI OSKA ÕELDA", KOOD '99')

(834-835)

--	--

EB72.3 D8

KÜSIMUST D9 EI OLE

D10 Sugu

(836)

Mees

1

Naine

2

EB72.3 D10

D11 Kui vana Te olete?

(837-838)

--	--

EB72.3 D11

KÜSIMUSI D12 KUNI D14 EI OLE

KÜSIGE D15b AINULT SIIS, KUI "EI TEE HETKEL PALGATÖÖD" - D15a=1 KUNI 4

D15a Mis on Teie praegune põhitegevus, amet?

D15b Kas Te kunagi varem olete teinud palgatööd? Mis oli Teie viimane amet?

(839-840)

(841-842)

	D15a	D15b
	Praegune amet	Viimane amet
EI TÖÖTA		
Isik, kes vastutab igapäevaste sisseostude ning majapidamise korrashoiu eest või kel ei ole hetkel ametit, kes ei tööta	1	1
Õpilane, üliõpilane	2	2
Töötu või ajutiselt töötu	3	3
Pensionär või isik, kes on haiguse tõttu töövõimetu, invaliid	4	4
ÜSIKETTEVÕTJA		
Talunik	5	5
Kalur	6	6
Vabakutseline spetsialist (jurist, arst, raamatupidaja, arhitekt, jne)	7	7
Poeomanik, käsitöömeister, muud üksikettevõtjad	8	8
Eraettevõtjad, firmaomanik (ainuomanik või osanik)	9	9
PALGATÖÖ		
Palgaline spetsialist (arst, jurist, raamatupidaja, arhitekt, jne)	10	10
Tippjuhtkond (peadirektor, tegevdirektor, muu direktor)	11	11
Keskstaseme juhtkond või muu juhtkond (osakonnajuhataja, juhataja asetäitja, õpetaja, meister, jne)	12	12
Palgatöötaja, kes töötab peamiselt kontoris	13	13

Palgatöötaja, kellel on põhiliselt liikuv töö (müügiagent, autojuht, jne)	14	14
Palgatöötaja, kes peamiselt teenindab (haiglad, restoranid, politsei, tuletõrje jne)	15	15
Töödejuhataja, järeelvaataja	16	16
Oskustöölise	17	17
Muu (liht)töölise, kes teeb füüsilist tööd; teenija	18	18
Ei ole kunagi palgatööd teinud	19	19

EB72.3 D15a&b

KÜSIMUSI D16 KUNI D24 EI OLE

D25 Kas Te elate ... ?

(LUGEGE ETTE)

(843)

maa-asulas või külas	1
väikses või keskmise suurusega linnas	2
suures linnas	3
EI OSKA ÕELDA	4

EB72.3 D25

KÜSIMUSI D26 KUNI D39 EI OLE

D40a Palun öelge, mitu 15 aastast ja vanemat inimest elab teie leibkonnas, kui Te arvestate nende hulka ka iseennast?

(INT: LUGEGE ETTE – KIRJUTAGE)

(844-845)

--	--

EB72.3 D40a

D40b Palun öelge, mitu alla 10 aastast last elab Teie leibkonnas?

(INT: LUGEGE ETTE – KIRJUTAGE)

(846-847)

--	--

EB72.3 D40b

D40c Palun öelge, mitu 10-14 aastast last elab Teie leibkonnas?

(INT: LUGEGE ETTE – KIRJUTAGE)

(848-849)

--	--

EB72.3 D40c

KÜSIMUSED D41 JA D42 PUUDUVAD

D43a	Kas Teie leibkonnal on lauatelefon?
------	-------------------------------------

D43b	Kas Teil isiklikult on mobiiltelefon?
------	---------------------------------------

	(850)	(851)
	D43a	D43b
	Lauatelefon	Mobiiltelefon
jah	1	1
ei	2	2

EB72.3 D43a D43b

KÜSIMUSED D44 KUNI D59 PUUDUVAD

D60	Kas ütleksite, et Teil on viimase kaheteistkümnne kuu jooksul olnud raskusi arvete maksmisega kuu lõpus?
-----	--

(NÄITA KAARTI – LOE ETTE – AINULT 1 VASTUS)

	(852)
Enamus ajast	1
Vahetevahel	2
Peaaegu mitte kunagi\ Mitte kunagi	3
KEELDUS	4

EB72.3 D60

D61	Järgmisel skaalal tähendab aste '1' "ühiskonna madalaimat astet"; aste '10' tähendab "ühiskonna kõrgeimat astet". Kas ütleksite, millisele astmele Te end asetaksite?
-----	---

(NÄIDAKE KAARTI - AINULT ÜKS VASTUS)

	(853-854)
1 Ühiskonna madalaim aste	1
2	2
3	3
4	4
5	5
6	6
7	7
8	8
9	9
10 Ühiskonna kõrgeim aste	10
KEELDUS	11

EB72.3 D61

D62	Palun öelge mulle, kas...?
-----	----------------------------

(ESITAGE KAART SKAALAGA - ÜKS VASTUS VÄITE KOHTA)

	(LUGEGETTE)	Iga päev või peaaegu iga päev	Kaks või kolm korda nädalas	Umbes kord nädalas	Kaks või kolm korda kuus	Harvem	Mitte kunagi	EB72.3 D62
--	-------------	--	---	--------------------------	--------------------------------------	--------	-----------------	------------

(855)	1	Kasutate interneti kodus, oma kodus	1	2	3	4	5	6	7
(856)	2	Kasutate interneti töökohal	1	2	3	4	5	6	7
(857)	3	Kasutate interneti kusagil mujal (kool, ülikool, küberkohvik jne.)	1	2	3	4	5	6	7

EB72.3 D62

INTERVJUU PROTOKOLL

P1 INTERVJUU KUUPÄEV

(878-879)

(880-881)

PÄEV

KUU

EB72.3 P1

P2 INTERVJUU ALGUSAEG

24 TUNNI KELL

(882-883)

(884-885)

TUND

MINUT

EB72.3 P2

P3 MITU MINUTIT INTERVJUU KESTIS

(886-888)

MINUTIT

EB72.3 P3

P4 Intervjuu juures viibinud isikute arv, kaasa arvatud intervjuueeriija

(889)

kaks (intervjueerija ja respondent)	1
kolm	2
neli	3
viis ja enam	4

EB72.3 P4

P5 Respondendi koostöövalmidus

(890)

Suurepärane	1
Hea	2
Keskmine	3
Halb	4

EB72.3 P5

P6 Asulatüübi suurus

(KOHALIK KOOD)

(891-892)

--	--

EB72.3 P6

P7 Regioon

(KOHALIK KOOD)

(893-894)

--	--

EB72.3 P7

P8 Postiindeks

(895-902)

--	--	--	--	--	--	--	--

EB72.3 P8

P9 Valimipunkti number

(903-910)

--	--	--	--	--	--	--	--

EB72.3 P9

P10 Intervjueerija number

(911-918)

--	--	--	--	--	--	--	--

EB72.3 P10

KÜSIDA AINULT JÄRGMISTES RIIKIDES: LU, BE, ES, FI, EE, LV, MT, TR ja FM

P13 Intervjuu keel

		(919)
Eesti		1
Vene		2
EB72.3 P13		