

# EUROBAROMETER 72

MENINGSMÅLING I EU

## EFTERÅR 2009

NATIONAL RAPPORT

DANMARK

Undersøgelsen er bestilt og koordineret af Generaldirektoratet for Kommunikation.

Denne rapport er udarbejdet for Europa-Kommissionens Repræsentation i Danmark.

Fortolkninger og holdninger udtrykt i rapporten repræsenterer ikke Europa-Kommissionens synspunkter, men alene forfatterens.

# Indholdsfortegnelse

Forord .....	3
Executive Summary .....	4
Indledning .....	13
Kapitel 1 Danskernes tilfredshed og forventninger .....	13
<i>Tilfredshed med tilværelsen</i> .....	13
<i>Den økonomiske situation</i> .....	13
<i>De vigtigste emner i Danmark lige nu</i> .....	18
<i>Konklusioner</i> .....	20
Kapitel 2 Danskernes holdning til EU .....	21
<i>Holdning til Danmarks medlemskab af EU</i> .....	21
<i>Tillid til institutioner i Danmark, EU og globalt</i> .....	22
<i>Europæisk integration og demokrati</i> .....	24
<i>EU, verden og globalisering</i> .....	27
<i>Konklusioner</i> .....	31
Kapitel 3 Den finansielle og økonomiske krise .....	32
<i>Status på den finansielle krise</i> .....	32
<i>EU's rolle i den finansielle krise</i> .....	33
<i>Konklusioner</i> .....	38
Kapitel 4 Værdier .....	39
<i>Begrebsassociation</i> .....	39
<i>Konklusioner</i> .....	42
Kapitel 5 Innovation .....	43
<i>Holdninger til innovation</i> .....	43
<i>Konklusioner</i> .....	45
Kapitel 6 Europa-Kommissionen prioriteringsområder .....	46
<i>Udfordringer i de kommende år</i> .....	46
<i>Konklusioner</i> .....	51
Kapitel 7 Holdninger til EU's samarbejde med resten af verden .....	52
<i>Globale trusler og udfordringer</i> .....	52
<i>Konklusioner</i> .....	54
Tekniske specifikationer .....	55
Spørgeskema .....	58

## Forord

I efteråret 2009 blev specielt kommunalvalget og klima dækket bredt i medierne. Connie Hedegaard er blevet udnævnt til EU's klimakommissær, og alle verdens øjne var rettet mod Bella Centeret i december, hvor FN holdt klimatopmøde d. 7. til 18. december.

Denne rapport præsenterer resultaterne fra den seneste danske meningsmåling, der indgår i EU's Eurobarometer-undersøgelser. Mindst to gange om året gennemføres der nationale undersøgelser, hvor et repræsentativt udsnit af borgerne i de 27 EU-lande får stillet en række enslydende spørgsmål.

Eurobarometer-undersøgelserne gennemføres under ledelse af analyseinstituttet Taylor Nelson Sofres. Taylor Nelson Sofres er overordnet koordinator for Eurobarometer og har kontakt til deres nationale afdelinger, som indsamler data i hvert EU-land. Herudover udformes en rapport med de samlede resultater på tværs af EU. Den rapport kan findes via følgende link: [http://ec.europa.eu/public\\_opinion/index\\_en.htm](http://ec.europa.eu/public_opinion/index_en.htm)

Svarene til denne rapport blev indsamlet efteråret 2009 – fra 24. oktober til 17. november blandt 1.006 personer på 15 år eller derover.

Rapporten præsenterer de centrale konklusioner på følgende områder.

- Danskernes tilfredshed og forventninger
- Danskernes holdning til EU i relation til verden og den stigende globalisering
- Den finansielle og økonomiske krise
- Værdier

I det omfang det er relevant, bliver materialet nedbrudt på socio-demografiske variabler, sammenlignet med tidligere undersøgelser eller præsenteret med resultater på tværs af EU27.

Det er håbet, at informationerne i rapporten vil udgøre et supplerende informationsmateriale for de mange diskussioner om danskernes forhold til EU og det europæiske samarbejde. Rapporten kan bidrage til at basere diskussionerne på et solidt grundlag.

Denne rapport repræsenterer ikke Europa-Kommissionens holdninger. De fortolkninger og synspunkter, der bliver udtrykt i rapporten, repræsenterer alene forfatterens synspunkter.

**TNS Gallup A/S**



Synne A. Nygård  
Research Executive

## **Executive Summary**

This report represents the findings of the Eurobarometer survey conducted in the period from 24 October to 17 November 2009.

The report sheds light on the Danes' attitudes to the situation in Denmark as well as their attitude to and relation with the EU.

Despite the fact that the situation in Denmark is generally stable, the international financial crisis has had an impact on the Danish economy. In general, Denmark is perceived to be experiencing a recession of an as of yet unknown size and duration. So far, a consequence of this recession has been an increase in the number of layoffs. Thus, unemployment in Denmark is on the rise, yet it is still at a fairly low level. Also, the housing market has been affected by the financial development and an increasing number of people find selling their real estate hard.

## **The Danes' Satisfaction and Expectations**

### ***The Danes are the most content with their lives***

The Danes continue to be well content with their lives, as 98 % say they are very content or rather content and practically no one says they are discontented. This picture confirms the findings from previous studies and thus, satisfaction hasn't dropped despite the financial crisis.

### ***Global pessimism, personal optimism***

Despite the fact that the financial crisis hasn't had that much influence on the individual Dane's overall satisfaction, the Danes' evaluation of the present and future situation in Denmark is however somewhat tainted by the crisis. The Danes are rather worried about the global economy, even though they are fairly optimistic with regard to the Danish economy, and even more so with regard to their household economy. Like in previous studies, we see a tendency to be pessimistic when it comes to matters remote, yet optimistic when it comes to matters close to home.

### ***Increased focus on crime***

Crime has taken first priority as the one major problem which the Danish society is facing, whereas the financial situation is regarded as the biggest issue on the personal level. In the EU as a whole, unemployment is the greatest worry on society level whereas increasing prices/inflation takes top priority on the personal agenda.

## **The Danes' attitude to the EU**

### ***More than average enthusiasm for the EU***

Compared to the EU average, the Danish population show an overall positive attitude to the EU. The Danes tend to appreciate the membership of the European Union and show more trust in the European institutions than the EU citizens on average. The Danes are satisfied in the way democracy works in Denmark and fairly satisfied with the workings of democracy in the EU. Paradoxically, more than one in two Danes at the same time state they have no understanding of how the EU works.

The EU is characterised by financial strength and political influence. The Danes' ideas for areas which may help strengthen the EU in future are the fight against crime, environmental issues, as well as the fight against climate changes.

### ***Confidence in bodies and authorities***

In general, the majority of Danes have confidence in the various bodies and authorities in society from the media to elected politicians and international players.

The Danes' confidence is stable compared to one year ago, with the exception of the military which has suffered a drop of 20 percentage points and the political parties who are down by 8 percentage points.

The most significant difference between the Danes and the collective EU is related to the national parliament, as the Danes have a higher level of confidence in the Folketinget than the average European has in his or her national parliament.

### ***European integration and democracy***

There are pronounced differences when comparing what Danes and Europeans in general feel ought to be given priority in the European bodies as a substantially larger proportion of the Danish population feel that the fight against crime as well as the fight for the environment and against climate change are important in order to strengthen the EU in future.

The Europeans' satisfaction with the democracy in their own country is quite close to their satisfaction of how democracy is working in the EU, yet the number of Europeans who are outright dissatisfied with the way democracy works in the EU is smaller than the share who have a similar view on democracy in the own country. Among Danes, the degree of satisfaction with the Danish democracy is very high, and at a higher level than the Danes' satisfaction with democracy in the EU. However, the latter figure is still above the average of the entire EU.

## ***Globalisation is an opportunity for Danish businesses***

To a large extent the Danes do not see globalisation as threatening, but more as an opportunity for Danish companies and the Danish economy and the Danes in general enjoy a high degree of self-confidence when it comes to national economy.

Compared to the total European population, the Danes stand out as they focus on other issues, both when it comes to economy and integration. The Danes have a relatively stronger focus on the environment and protection of the climate compared to the average EU citizen.

## **The financial and economic crises**

### ***The crisis has peaked***

Most Danes feel that the financial crisis has peaked, yet a significant share feel that the worst is yet to come. Opinions are more divided as to who will best succeed in overcoming the consequences of the crisis putting the USA in the lead followed by the G20 and the EU.

### ***Disagreement as to the influence of the Euro on the crisis***

The Danes don't feel that a membership of the Euro-zone, if so, would necessarily have helped Denmark better through the crisis. Yet at the same time, the Danes have a positive attitude towards a strengthening of the economic and financial cooperation in the EU.

Furthermore, the Danes feel that investments should be made in education, support for small and medium businesses as well as energy and the environment to overcome the consequences of the crisis.

## **Values**

### ***Safety, solidarity and flexibility***

Overall, these findings state which values are important to the Danes and how they would like parts of society changed or not. Safety, solidarity and flexibility are 'pro words' in the Danish society. Peace, human rights and democracy are the most important values for Danes, and these values are incidentally the same values which they feel are represented by the EU.

The Danes and the EU agree that free competition is the best warrant for economic wealth. The largest difference between the Danes and the EU as a whole is the priority given to the protection of the environment despite the potential negative influence on the economic growth, where the Danes' environmental profile in a European context is again accentuated.

The Danes, like the EU in general, want a society with less focus on money and material goods and at the same time more focus on the development of new technology.

## **Innovation**

### ***Innovation crucial for a positive development***

Overall, the Danes see innovation as a necessity in order to see a positive development of their society. Moreover, the EU is regarded as being ahead of the USA when it comes to the protection of the environment, the health care system as well as the fight against social inequality. The Danes' perceive the USA as being in the forefront or on the same level as the EU with regard to entrepreneurship, innovation technology and scientific research.

When the Danes are asked to state where decisions ought to be made, the Danish opinion in 12 of 20 cases is that decisions ought to be made together with the EU. The Danes feel that matters which are tangible and close to the citizens' lives should be handled by the government. This includes pensions, tax issues, the education system, the fight against unemployment and immigration. When it comes to defence and foreign matters, the fight against crime, the protection of the environment and the fight against terrorism, the Danes seem to agree that these efforts should be made in joint cooperation with the EU.

## **The priorities of the European Commission**

### ***The majority: Give priority to restoration of the economy***

Overall, there is agreement between the Danes' and the collective EU's priorities. The findings show that the Danes, similar to the collective EU, want the EU to focus on the restoration of the economy. Secondly, the Danes want the EU to combat climate change.

Education of improved quality and a stronger system for supervising the financial markets and the financial institutions need to be given priority in the restoration process of the economy.

The combat against climate change should be handled by reducing the emission of CO<sub>2</sub> from transport and electricity as well as by developing environmentally friendly industries, services and technologies.

The Danes' suggestion for creating progress on the civil rights area is making it easier for young people to live and work in other EU-countries.

As for solutions for how the EU may contribute to stability in the world, the Danes primarily focus on furthering the development in the world's poor countries.

## **Attitudes to the EU's cooperation with the rest of the world**

### ***The EU and the UN working together for human rights and democracy***

The Danes have been asked about their attitudes to the EU and other actors on the global arena. Whereas they think that the EU ought to limit climate changes and poverty, they see peacekeeping and the fight against terrorism as the most important roles of the UN.

From a Danish standpoint, climate change is listed as number nine on the list of important tasks for the UN, which is interesting considering the very recent COP 15 in Denmark.

The UN is regarded as the organisation which best contributes to finding solutions in relation to global treats and challenges. Increased cooperation between the EU and the UN would benefit the peace keeping process as well as democracy with climate change on fifth place.



## Hovedkonklusioner

Denne rapport præsenterer resultaterne af Eurobarometer-undersøgelsen gennemført mellem den 24. oktober til den 17. november.

Rapporten belyser danskernes holdning til situationen i Danmark samt deres holdning og forhold til Den Europæiske Union.

Selvom den danske situation generelt er stabil, har den internationale finanskrisen haft konsekvenser også for den danske økonomi. Den generelle opfattelse er, at Danmark befinder sig i en lavkonjunktur af endnu ukendt størrelse og varighed. Betydningen af denne lavkonjunktur kan mærkes i Danmark ved et øget antal fyringer. Arbejdsløsheden i Danmark er således stigende, men ligger dog stadig på et relativt lavt niveau. Også boligmarkedet er påvirket af den økonomiske udvikling, idet flere og flere har problemer med at sælge deres boliger.

## Danskernes tilfredshed og forventninger

### *Danskerne mest tilfreds med tilværelsen*

Danskerne er generelt stadig meget tilfredse med deres tilværelse, idet 98 % svarer, at de er meget tilfredse eller nogenlunde tilfredse, og stort set ingen erklærer sig utilfredse. Dette billede bekræfter resultaterne fra de foregående undersøgelser. Tilfredsheden er således ikke faldet på trods af den økonomiske krise.

### *Global pessimisme, personlig optimisme*

Selvom den økonomiske krise altså ikke har haft den store betydning for den enkeltes overordnede tilfredshed, præges vurderingen af den nutidige og fremtidige situation i Danmark alligevel af krisen. Danskerne er ganske bekymrede for den globale økonomi, selvom de er nogenlunde optimistiske hvad angår Danmarks økonomi, og i endnu højere grad hvad angår deres husholdnings økonomi. Der kan altså, som i de foregående undersøgelser, spores en tendens til henholdsvis optimisme med hensyn til det nære og pessimisme med hensyn til det fjerne.

### *Øget fokus på kriminalitet*

Kriminalitet har erobret førstepladsen som den største problemstilling Danmark står over for, mens det på det personlige plan er den økonomiske situation, der opfattes som det største problem. I det samlede EU er der størst bekymring for arbejdsløsheden på samfundsniveau, og stigende priser/inflation på det personlige plan.

## Danskernes holdninger til EU

### *Mere positive end gennemsnittet i EU*

Der er en positiv holdning til EU i den danske befolkning sammenlignet med EU-gennemsnittet. Danskerne er generelt glade for EU-medlemskabet og har højere tillid til de europæiske institutioner end den samlede europæiske befolkning har. Det er stor tilfredshed med, hvordan demokratiet fungerer i Danmark, og rimelig tilfredshed med demokratiets tilstand i EU. Det er derfor paradoksalt, at mere end halvdelen af danskerne samtidig mener, at de ikke forstår, hvordan EU fungerer.

EU karakteriseres ved økonomisk styrke og politisk indflydelse. Danskernes bud på hvilke områder, der kan være med til at styrke EU i fremtiden, er kampen mod kriminalitet, miljøspørgsmål samt kampen mod klimaforandringer.

### ***Tillid til institutioner***

Generelt har størsteparten af danskere tillid til de forskellige institutioner i samfundet, fra medierne til de folkevalgte og til internationale aktører.

Danskernes tillid er stabil sammenlignet med for et år siden, dog med undtagelse af tilliden til militæret, med et fald på 20 procentpoints, og til de politiske partier, med et fald på 8 procentpoints.

Den største forskel i tillid mellem danskerne og det samlede EU findes for så vidt angår det nationale parlament, hvor danskerne har lagt større tillid til Folketinget, end den gennemsnitlige Europæer har til sit nationale parlament.

### ***Europæisk integration og demokrati***

Der er markante forskelle på, hvad danskerne vis a vis europæerne mener, der skal lægges vægt på i de europæiske institutioner. En væsentligt større andele af danskerne mener, at kampen mod kriminalitet, miljøspørgsmål og kampen imod *klimaforandringer* er vigtige for at styrke EU i fremtiden.

Europæernes tilfredshed med demokratiet i eget land ligger tæt op mod deres tilfredshed med måden demokratiet fungerer på i EU, idet der dog er færre i det samlede EU, der decideret er utilfredse med måden demokratiet fungerer på i EU, sammenlignet med deres eget land. Blandt danskerne er tilfredsheden med eget demokrati meget høj, hvorimod tilfredsheden med demokratiet i EU er lavere, men dog stadig højere end tilfredsheden i det samlede EU.

### ***Globalisering er en mulighed for danske virksomheder***

Danskerne opfatter for en stor dels vedkommende ikke globaliseringen som truende, men snarere som en mulighed for danske virksomheder og for den danske økonomi, og samtidig har danskerne generelt en høj grad af nationaløkonomisk selvtillid.

Sammenlignet med den samlede europæiske befolkning skiller danskerne sig ud ved at fokusere på andre emner, både i økonomisk og integrations sammenhæng. Danskerne fokuserer relativt mere på miljø og klimabeskyttelse end de samlede europæiske borgere.

## **Den finansielle og økonomiske krise**

### ***Krisen er toppet***

De fleste danskere tror, at den finansielle krise er toppet, samtidig med at en betydelig andel tror, at det bliver værre endnu. Der er mere spredte meninger med hensyn til hvem, der bedst kan afhjælpe de konsekvenser, som krisen har affødt, med USA i føringen efterfulgt af G20 og EU.

## ***Uenighed om Euroens indvirkning på krisen***

Danskerne tror ikke nødvendigvis på, at medlemskab i Euro-zonen i givet fald ville have hjulpet Danmark bedre gennem krisen. Samtidig spores der en positiv holdning til et stærkere økonomi- og finanspolitisk samarbejde i EU.

Herudover mener danskerne, at der bør satses på uddannelse, støtte til små og mellemstore virksomheder samt investeres i energi og miljø for at overvinde følgerne af krisen.

## **Værdier**

### ***Sikkerhed, solidaritet og fleksibilitet***

Resultaterne besvarer overordnet hvilke værdier, der er vigtige for danskerne, og hvordan de kunne tænke sig at ændre dele af samfundet eller ej. Sikkerhed, solidaritet og fleksibilitet er "plus-ord" i det danske samfund. Fred, menneskerettigheder og demokrati er de vigtigste værdier for danskerne, og det er de samme værdier, som danskerne mener, er de værdier, EU repræsenterer.

Danskerne og det samlede EU er enige om, at den fri konkurrence er den bedste garanti for økonomisk velstand. Der er størst forskel mellem danskerne og det samlede EU, hvad angår beskyttelse af miljøet som prioritet, også selvom det måtte påvirke den økonomiske vækst, hvor danskernes miljøprofil i europæisk sammenhæng igen kommer klart til udtryk.

Danskerne ønsker i lighed med det samlede EU et samfund med mindre fokus på penge og materielle goder, og samtidig med mere fokus på udvikling af ny teknologi.

## **Innovation**

### ***Innovation nødvendig for en positiv udvikling***

Overordnet ser danskere innovation som nødvendig for en positiv udvikling af samfundet. Videre er det danskernes opfattelse, at EU er foran USA hvad gælder miljøbeskyttelse, sundhedssystemet, samt bekæmpelse af social ulighed. Danskerne opfatter USA som foran eller på samme niveau som EU med hensyn til entrepreneurship, innovationsteknologi og videnskabelig forskning.

Når danskerne bedes tage stilling til, hvor beslutningerne burde blive truffet inden for en række politiske områder, er holdningen i 12 ud af 20 tilfælde, at beslutningerne burde blive truffet sammen med EU. Danskerne mener, at de borgernære og konkrete emner skal håndteres af regeringen. Dette gælder emner som pension, skattespørgsmål, uddannelsessystemet, bekæmpelse af arbejdsløshed og indvandring. Når det kommer til beskyttelse af forsvars- og udenrigsanliggender, bekæmpelse af kriminalitet, beskyttelse af miljøet og bekæmpelse af terrorisme er der overordnet en enighed om, at det skal ske i et samarbejde med EU.

## **Europa - Kommissionens prioriteringsområder**

### ***Flertallet: Prioritere økonomisk genopretning***

Overordnet er der stor enighed om prioriteterne mellem danskerne og det samlede EU. Resultaterne viser, at danskerne, i lighed med det samlede EU, ønsker et EU der fokuserer på økonomisk genopretning. Dernæst ønsker danskere et EU, der bekæmper klimaforandringer.

Uddannelse med forbedret kvalitet og et stærkere system til overvågning af de finansielle markeder og de finansielle institutioner skal prioriteres i den økonomiske genopretning.

Kampen mod klimaforandringerne skal ske ved at mindske CO<sub>2</sub>-udledningen fra transport og elektricitet, samt ved at udvikle miljøvenlige industrier, serviceydelser og teknologier.

Danskernes bud på fremskridt på borgerrettighedsområdet er at gøre det lettere for unge mennesker at bo og arbejde i andre EU-lande.

Hvad angår løsninger til, hvordan EU kan bidrage til at skabe stabilitet i verden, fokuserer danskerne primært på at fremme udviklingen i de fattige lande.

## **Holdninger til EU's samarbejde med resten af verden**

### ***Et samarbejde om menneskerettigheder og demokrati mellem EU og FN***

Danskerne er blevet spurgt ind til holdningen til EU og andre aktører på den globale arena. Mens danskerne synes, at EU skal begrænse klimaforandringer og fattigdom, ses FN's vigtigste opgave som værende fredsbevarelse og kampen mod terrorisme. Set med danske øjne ender klimaforandringer på en niende plads blandt vigtige opgaver, hvilket er interessant i forhold til det nyligt afholdte COP 15 i Danmark.

FN ses som den organisation, som bedst kan bidrage til at finde løsninger for så vidt angår globale trusler og udfordringer. Danskerne mener, at et øget samarbejde mellem EU og FN kunne være til gavn for fredsbevarelse samt menneskerettigheder og demokrati, med klimaforandringer på en femte plads.

# Indledning

Selvom den danske situation generelt er stabil, har den internationale finanskriser haft konsekvenser også for den danske økonomi. Den generelle opfattelse er, at Danmark befinder sig i en lavkonjunktur af endnu ukendt størrelse og varighed. Betydningen af denne lavkonjunktur kan mærkes i Danmark ved et øget antal fyringer. Arbejdsløsheden i Danmark er således stigende, men ligger dog stadig på et relativt lavt niveau. Også boligmarkedet er påvirket af den økonomiske udvikling, idet flere og flere har problemer med at sælge deres boliger.

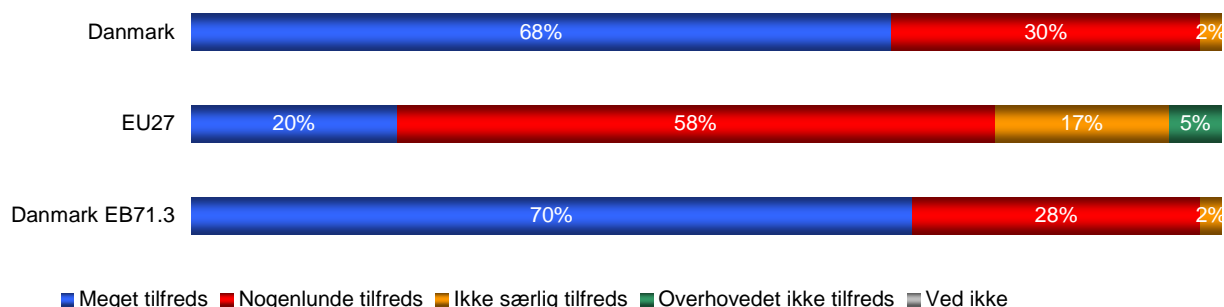
## Kapitel 1 Danskernes tilfredshed og forventninger

I dette kapitel analyseres danskernes generelle tilfredshed med tilværelsen og deres vurdering af den nuværende økonomiske situation i Danmark. Der sættes også fokus på danskernes forventninger til udviklingen i den økonomiske situation samt deres holdning til udviklingen i Danmark og EU generelt. Sidst undersøger kapitlet, hvad danskerne lige nu opfatter som de største problemstillinger både for Danmark kollektivt og for dem selv personligt. Kapitlet danner baggrund for det efterfølgende kapitel, der omhandler danskeres holdning til EU.

### Tilfredshed med tilværelsen

De økonomiske krisetendenser synes ikke at have haft nogen betydning for danskernes tilfredshed med tilværelsen. Figur 1.1 viser, at 98 % er meget tilfredse eller nogenlunde tilfredse med deres tilværelse, hvilket er på samme niveau som i sommer (71.3). Den økonomiske krise har ikke påvirket danskernes tilværelse yderligere de seneste måneder, og set i sammenhæng med EU, er andelen af danskerne, der er meget tilfredse med deres tilværelse, mere end tre gange så stor som den tilsvarende andel af det samlede EU's borgere.

**Figur 1.1 (QA1): I det store hele, er du så meget tilfreds, nogenlunde tilfreds, ikke særlig tilfreds eller overhovedet ikke tilfreds med din tilværelse? Er du...?**



### Den økonomiske situation

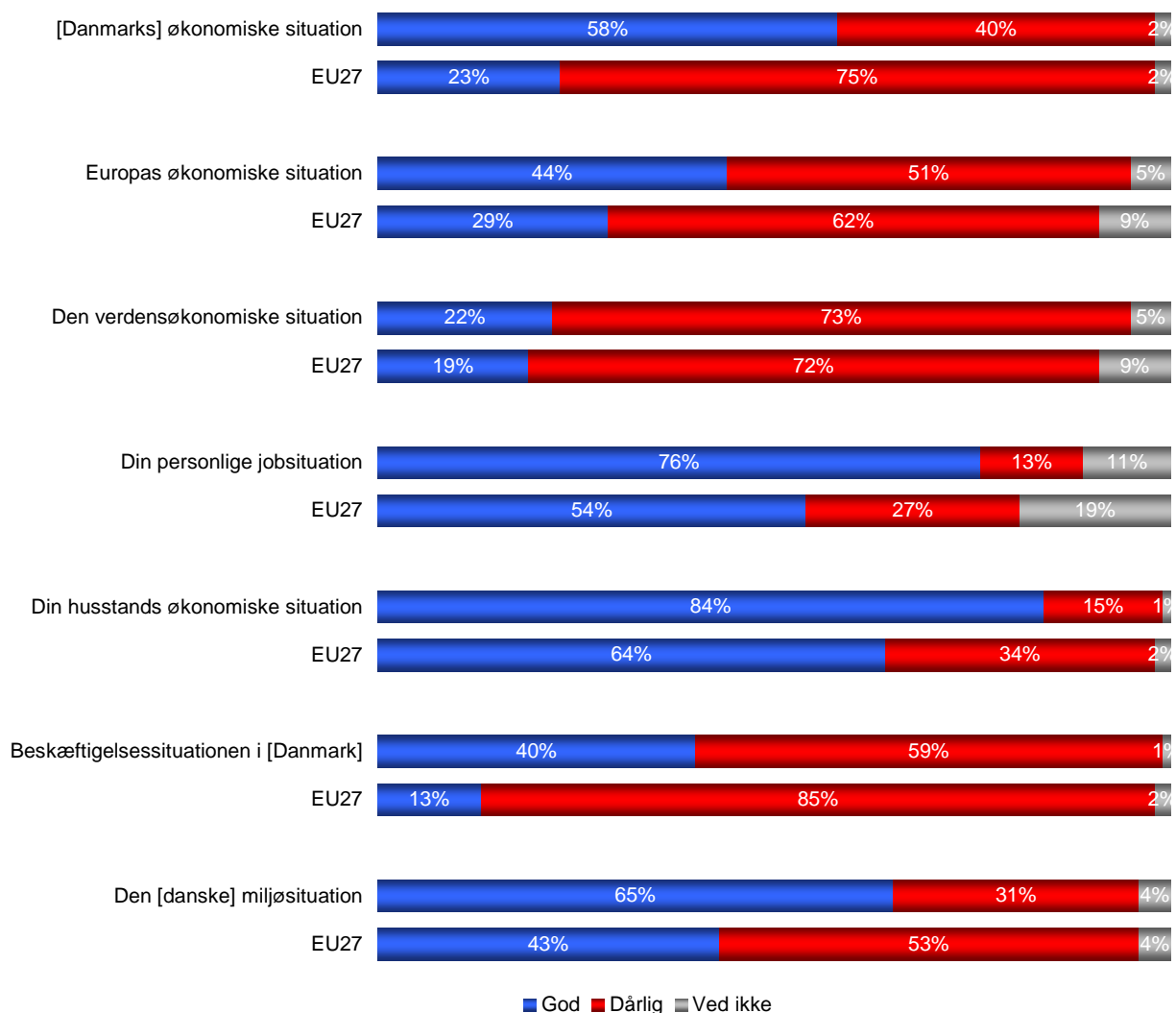
Dette afsnit beskriver danskernes opfattelse af den nuværende situation på forskellige økonomiske områder samt nogle af deres forventninger til fremtiden.

Figur 1.4 viser, at danskerne på alle de inkluderede parametre bedømmer situationen mere positivt end EU's borgere gør i gennemsnit. Mest optimistiske er danskerne med hensyn til deres egen husstands økonomiske situation, idet 84 % her svarer, at denne er god. Den største forskel mellem danskerne og den samlede europæiske befolkning viser sig stadig at gælde den nationale

økonomiske situation, med en forskel på 35 procentpoints blandt de der vurderer situationen som god. Den mest negative vurdering danskerne giver angår den verdensøkonomiske situation. Den verdensøkonomiske situation er den økonomi der er fjernest fra danskernes hverdag. Her er danskernes vurdering tæt på den EU niveau. Hele 73 % af danskerne vurderer, at den verdensøkonomiske situation er dårlig.

Som tidligere set, er de faktorer, der bliver vurderet mest positivt af både danskerne og europæerne deres egen husholdnings situation og deres personlige jobsituation. Især danskerne vurderer den nære situation en smule mere positivt end den fjerne økonomi. Således vurderes husstandens situation mere positivt end Danmarks, som vurderes mere positivt end Europas, som igen vurderes mere positivt end verdens.

**Figur 1.4 (QA2a): Hvordan vil du bedømme den nuværende situation inden for følgende områder?**

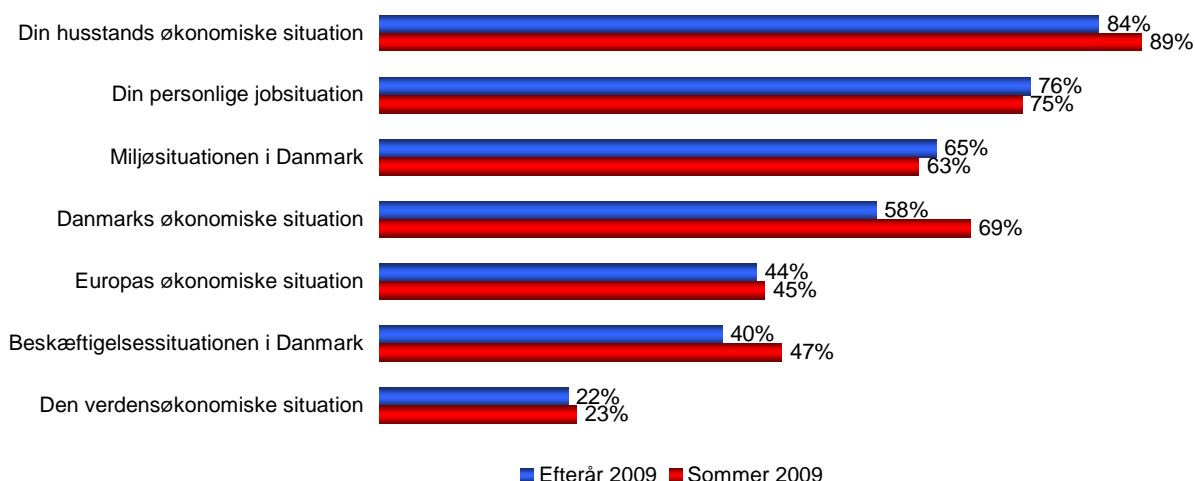


Der er sket en ændring i opfattelsen af Danmarks økonomiske situation sammenlignet med for få måneder siden (fig. 1.4). Det er færre der vurderer deres husstands økonomiske situation og beskæftigelsessituationen i Danmark som god, sammenlignet med sidste måling.

Vurderingen af beskæftigelsessituationen fortsætter dermed det fald vi så i sommer sammenlignet med niveauet i 2008.

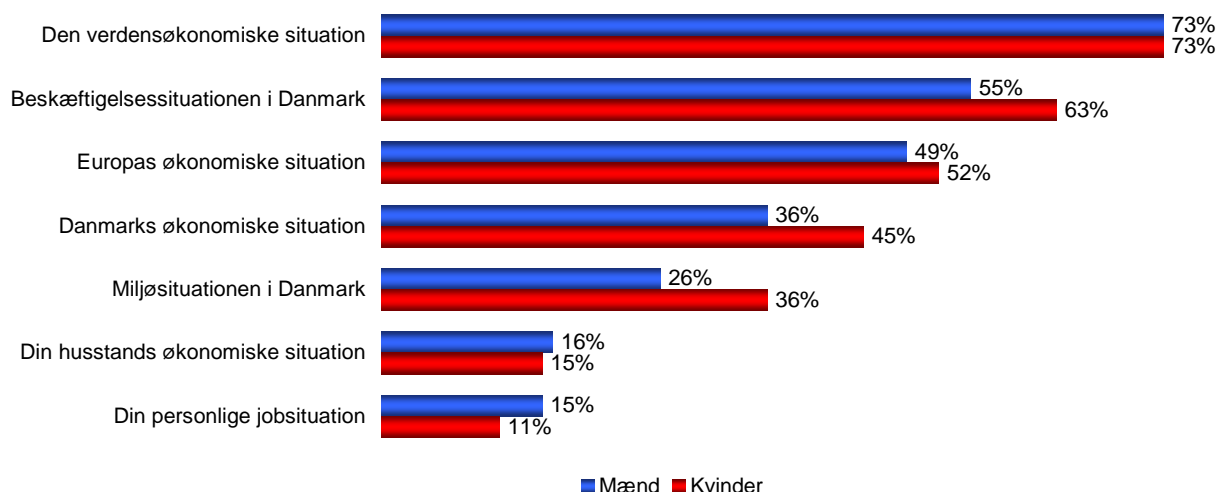
Disse fald i vurderingen som god, har dog ikke haft en direkte indflydelse på danskerens vurdering af deres tilværelse, jf. Figur. 1.1. Danskernes vurdering af verdens og Europas økonomiske situation er ikke ændret.

**Figur 1.5 (QA2a): Hvordan vil du bedømme den nuværende situation inden for følgende områder? [Andelen, der svarer 'god' eller 'meget god']**



Figur 1.6 nedenfor viser andele af mænd og kvinder i Danmark, der opfatter de forskellige situationer som værende dårlig eller meget dårlig. Overordnet giver kvinder en noget mere negativ vurdering end mænd. Der er dog sket en ændring fra i sommer, hvor der nu er lidt flere mænd end kvinder, der vurderer den personlige jobsituation og deres husstands økonomiske situation negativt. Størst forskel mellem kønnene findes for så vidt angår den nationale miljø- og økonomi situation.

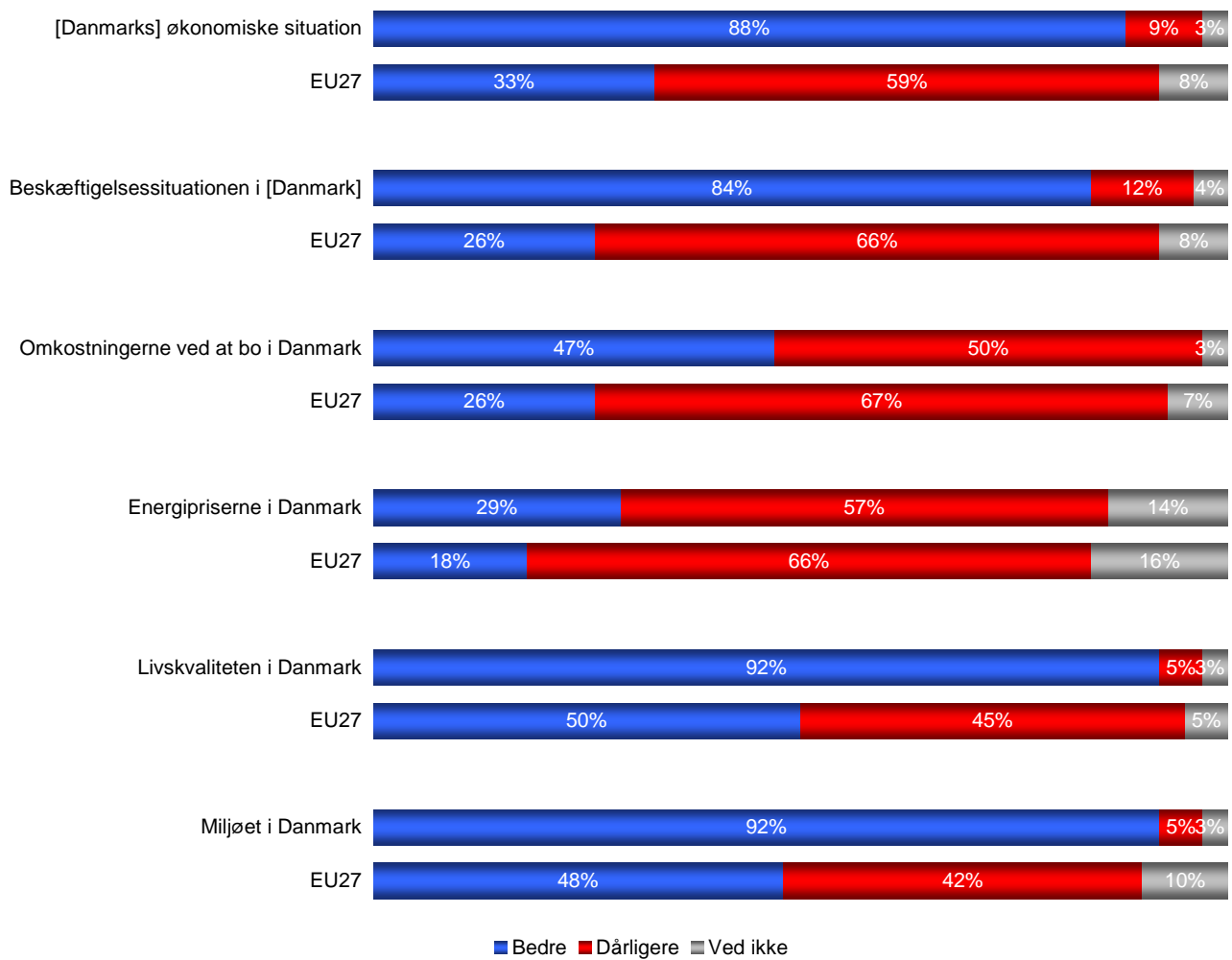
**Figur 1.6 (QA2a): Hvordan vil du bedømme den nuværende situation efter følgende områder? [Andelen, der svarer 'dårlig' eller 'meget dårlig']**



Når danskerne bedes sammenligne situationer i Danmark med EU, vurderer halvdelen eller mere at leveomkostningerne og energipriserne er dyrere i Danmark (figur 1.7). De fire øvrige faktorer vurderes overordnet som værende bedre i Danmark. Til sammenligning vurderer det samlede EU livskvaliteten og miljøsituationen i det enkelte land som værende på samme niveau som for gennemsnittet af EU-landene, men er derudover mere optimistiske for gennemsnittet end for eget land.

**Figur 1.7(QA3a): Inden for hvilke af følgende områder, ville du sige, at situationen i Danmark er bedre eller dårligere end for gennemsnittet af EU-landene?**

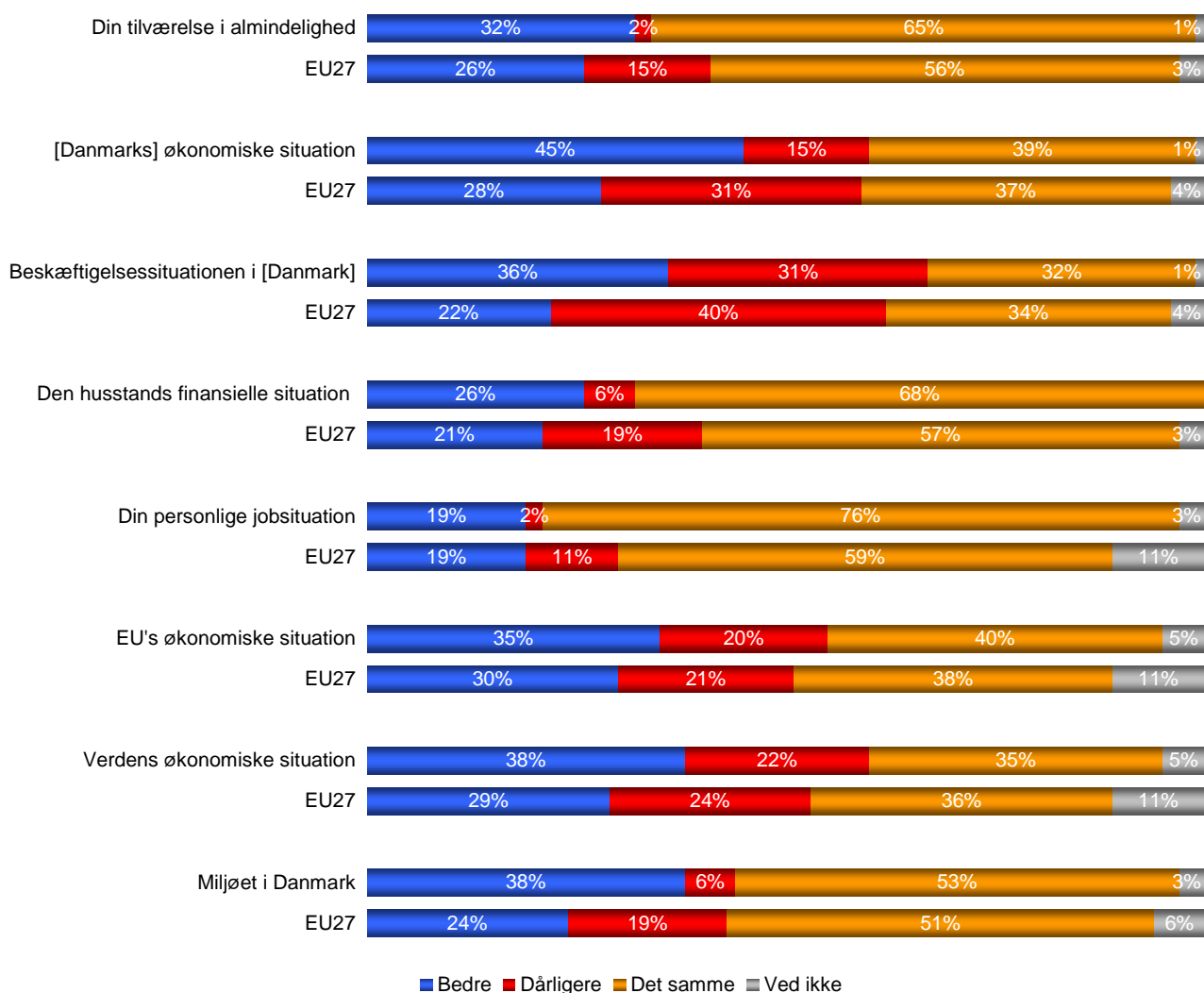




Med hensyn til forventningerne for det kommende år, er der størst pessimisme, både blandt danskerne og det samlede EU, vedrørende den nationale beskæftigelsessituation (se figur 1.8).

Omkring 30 % af det samlede EU forventer at både verdens, EU's og den nationale økonomis muligheder vil blive bedre næste år. Andelen af optimister i Danmark ligger dog noget højere.

**Figur 1.8 (QA4a): Hvad er dine forventninger til det kommende år? Vil de næste 12 måneder blive bedre, dårligere eller det samme, når det gælder...?**

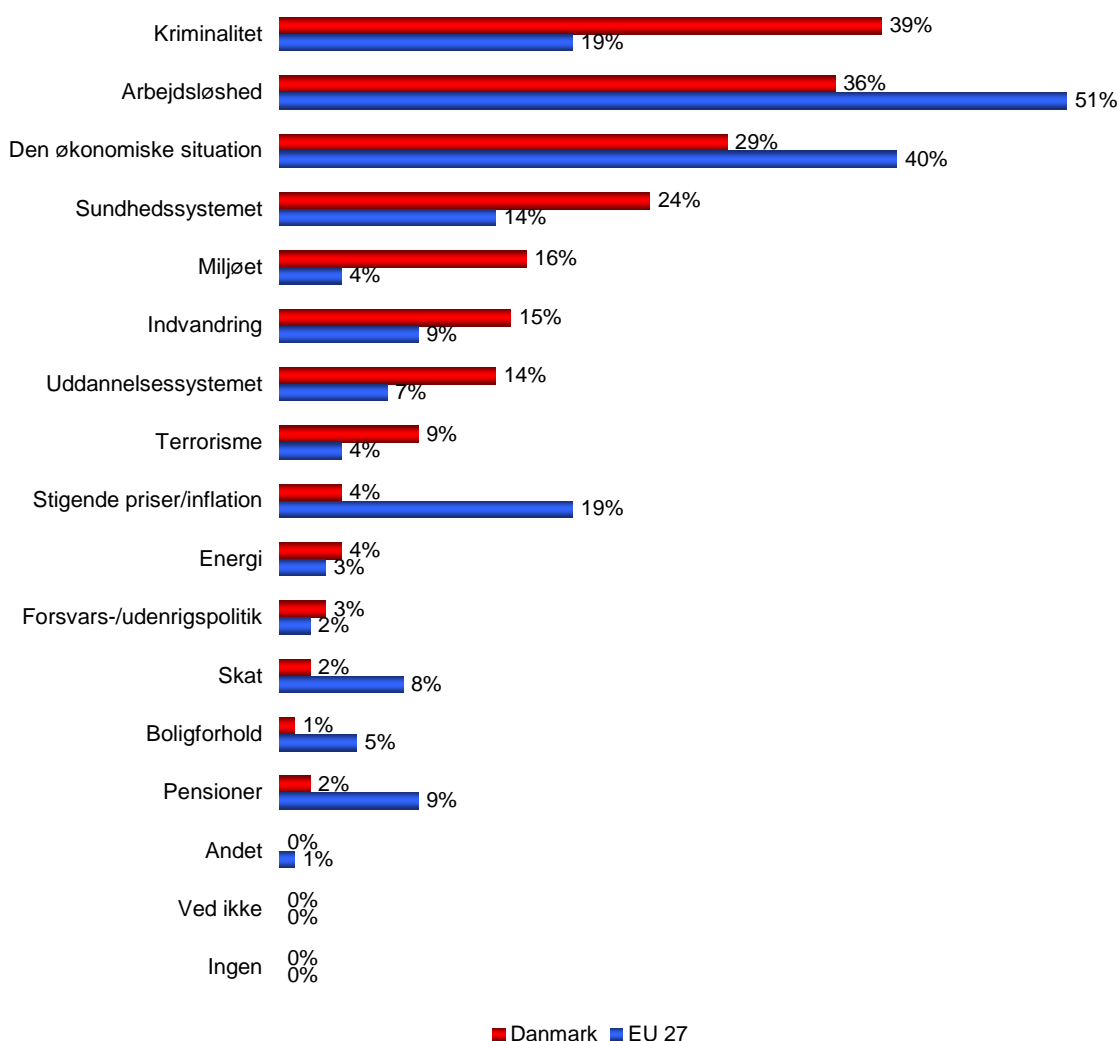


### De vigtigste emner i Danmark lige nu

Den økonomiske krises plads i danskernes bevidsthed er aftagende. Den økonomiske krise blev opfattet som Danmarks vigtigste problemstilling i december 2008 (38 %), fik et svagt fald til 36 % sommeren 2009, og er nu på 29 %.

Kriminalitet har overtaget pladsen som den vigtigste problemstilling med en andel på 39 %. Dette resultat adskiller sig med 20 procentpoints fra det samlede EU, og er den faktor med størst forskel. Miljøet havner på en fjerde plads blandt danskerne, mens det i det samlede EU havner på en 11. plads blandt de listede faktorer, jf. Figur 1.9.

**Figur 1.9 (QA5a): Hvad mener du, er de to vigtigste problemstillinger, [Danmark] står over for lige nu?**



Sundhedssystemet opfattes af mange som et vigtigt emne. I denne seneste undersøgelse er der dog stadig langt til niveauet fra december 2008 med 36 % til indeværende måling med 24 %.

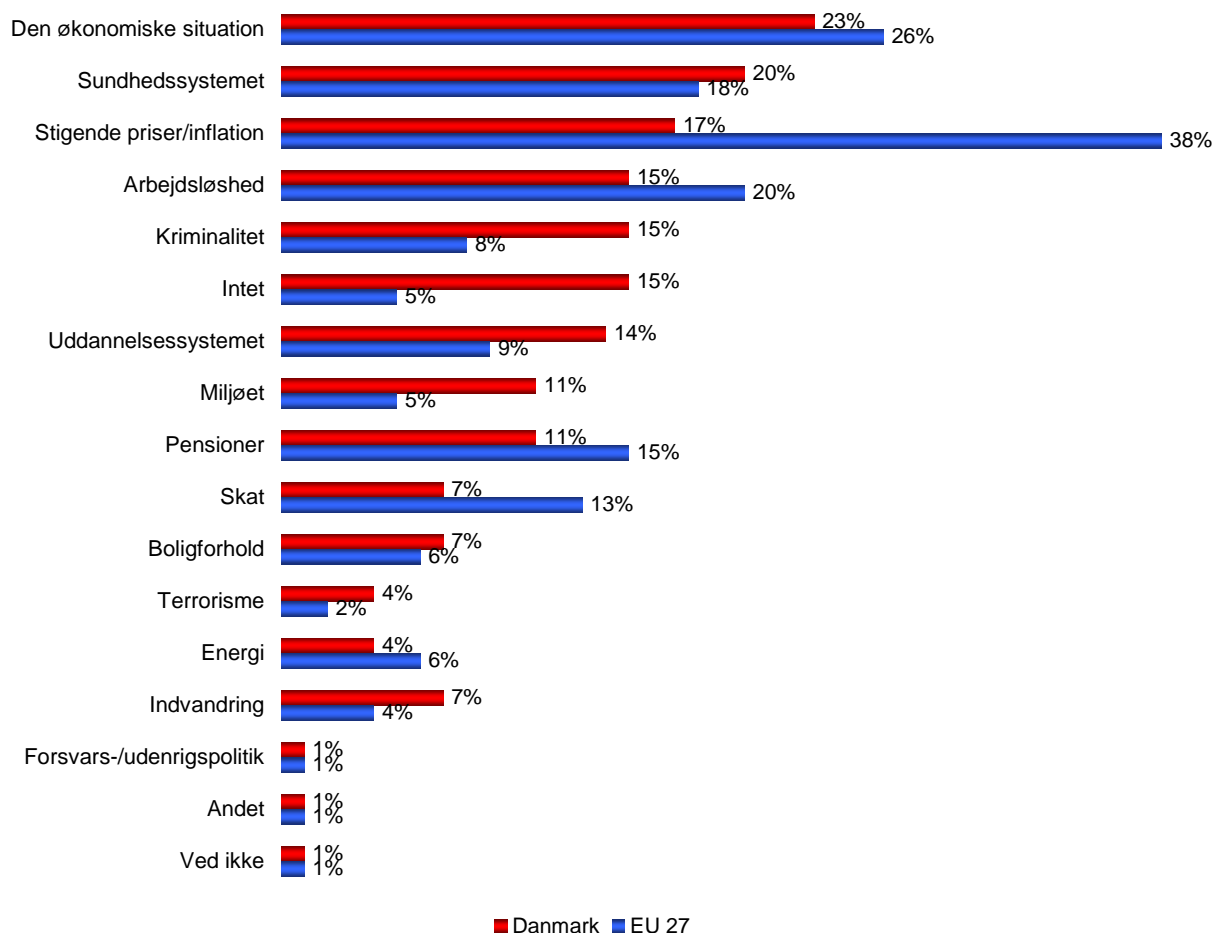
I lyset af de danske styrkers vedvarende indsats i Afghanistan er det interessant at bemærke, at forsvars- og udenrigspolitik af meget få danskere opfattes som et af de vigtigste emner, som Danmark står over for lige nu.

Figur 1.10 viser, at mange danskere opfatter kriminalitet som et vigtigt nationalt emne, så er der flere, der opfatter den økonomiske situation som det største personlige problem, de har (fig. 1.10). Kriminaliteten ligger her kun på en delt 4.plads, sammen med arbejdsløshed og andelen der ikke synes, de har noget stort personlig problem i øjeblikket.

Den mest bemærkelsesværdige forskel mellem danskere og det samlede EU er opfattelsen af stigende priser/inflation som et stort personligt problem. Hele 38 % af det samlede EU mener dette – imod 17 % af danskerne. Inflationen var også i december 2008 det emne, der toppede den fælleseuropæiske liste med hele 50 %. I 2008 toppede inflationen ligeledes også danskernes liste. Der er altså sket et markant fald i andelen af danskere, der mener, at inflation er det største personlige problem, de står over for.

Det samlede EU's anden og tredjeplads får den økonomiske situation og arbejdsløshed. Det er generelt økonomiske udfordringer, der præger EU borgernes hverdag. Blandt danskerne ligger sundhedssystemet på en anden plads og inflation på en tredje plads.

**Figur 1.10 (QA6a): Og hvad synes du selv er de to største problemer du står over for i øjeblikket?**



## Konklusioner

Danskerne er generelt stadig meget tilfredse med deres tilværelse, idet 98 % svarer, at de er meget tilfredse eller nogenlunde tilfredse, og stort set ingen erklærer sig utilfredse. Dette billede bekræfter resultaterne fra de foregående undersøgelser. Tilfredsheden er således ikke faldet på trods af den økonomiske krise.

Selvom den økonomiske krise altså ikke har haft den store betydning for den enkeltes overordnede tilfredshed, præges vurderingen af den nutidige og fremtidige situation i Danmark alligevel af krisen. Danskerne er ganske bekymrede for den globale økonomi, selvom de er nogenlunde optimistiske hvad angår Danmarks økonomi, og i endnu højere grad hvad angår deres husholdnings økonomi. Der kan altså, som i de foregående undersøgelser, spores en tendens til optimisme med hensyn til det nære og pessimisme med hensyn til det fjerne.

Kriminalitet har erobret førstepladsen som største problemstilling Danmark står over for, mens der på det personlige plan er den økonomiske situation, der opfattes som det største problem.

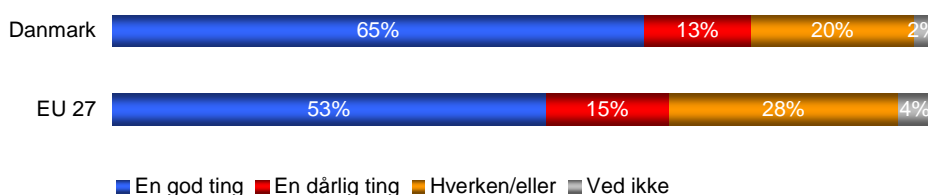
## Kapitel 2 Danskernes holdning til EU

Kapitel 2 belyser danskernes syn på EU på en række områder. Først analyseres holdningen til Danmarks medlemskab af EU og danskernes tillid til de europæiske institutioner. Herefter ses der nærmere på udviklingen i Danmark, EU, USA, og danskernes tillid til samfundsinstitutioner både nationalt, globalt og på EU niveau. Dernæst kigges der på EU's integration i forhold til, hvilke emner der bør prioriteres i integrationen. Endelig analyseres danskernes opfattelse af demokratiet i Danmark og i EU samt EU's fremtid.

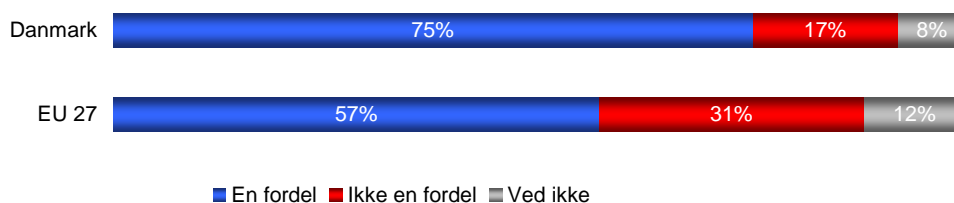
### Holdning til Danmarks medlemskab af EU

Danskerne har generelt en meget positiv holdning til EU, idet 65 % mener, at dansk medlemskab er en god ting, og 77 % mener, at Danmark har draget fordel af det, jf. figur 2.1 og 2.2. Disse tal har ikke ændret sig nævneværdigt det sidste år.

**Figur 2.1 (QA7a): I almindelighed mener du så, at Danmarks medlemskab af EU er...?**

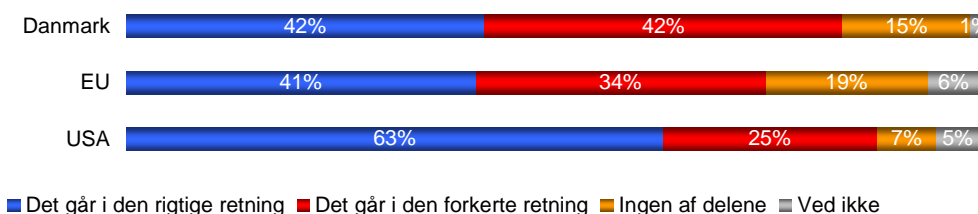


**Figur 2.2 (QA8a): Alt taget i betragtning mener du så, at Danmark har haft fordel eller ej af sit medlemskab af EU?**



Det er interessant at notere, at danskernes holdning til medlemskab af EU er mere positiv end EU-gennemsnittet, og at danskerne også i højere grad, end det er tilfældet i de øvrige medlemslande, mener at landet har fordele af medlemskabet.

**Figur 2.3 (QA9a): Synes du, at tingene på nuværende tidspunkt, går i den rigtige eller i den forkerte retning i...?**



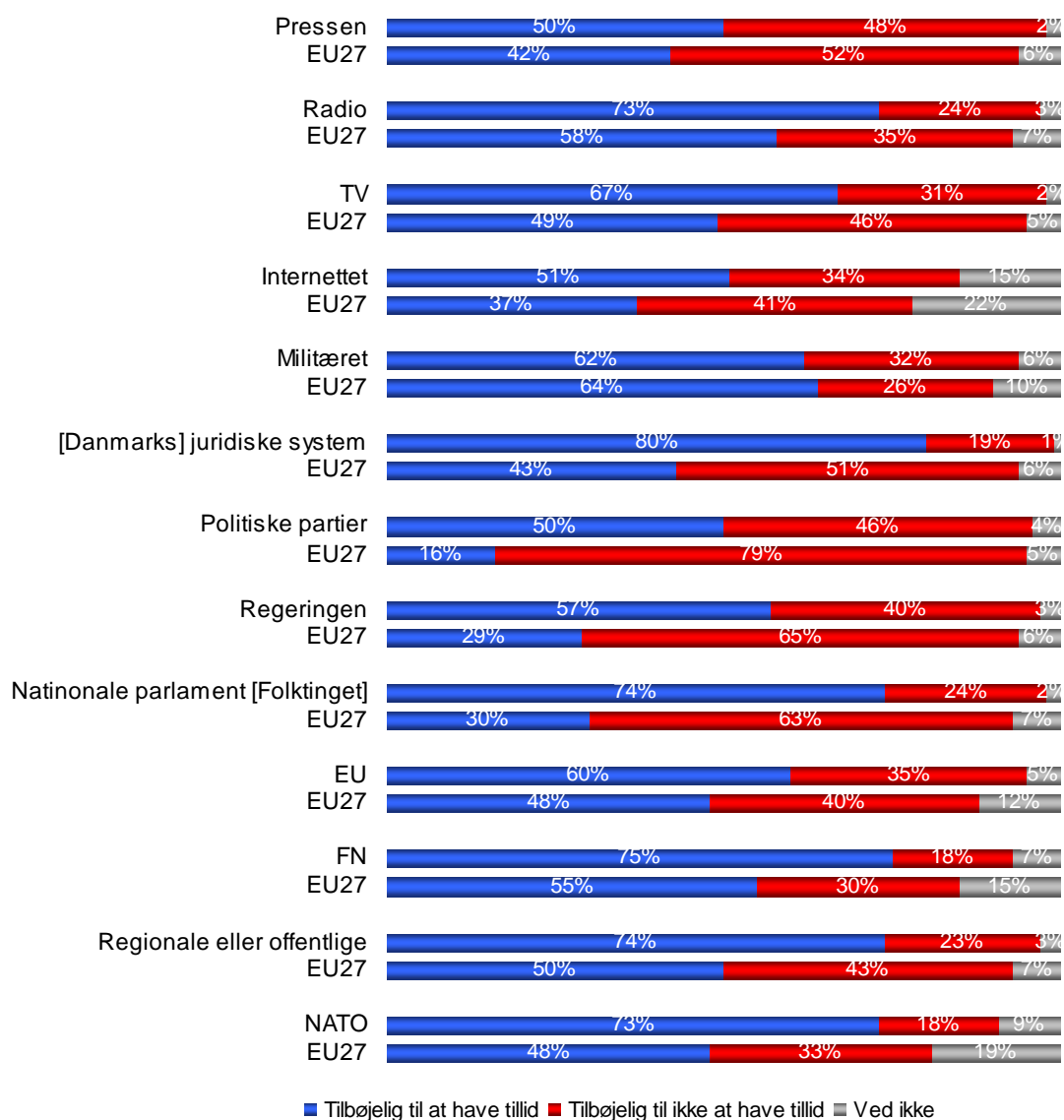
Danskerne har en udbredt optimisme med hensyn til USA's udvikling. Det kan være tale om en øget tillid til at Præsident Obama kan stikke en kurs ud der ligger i tråd med europæiske værdier. Til gengæld er danskerne splittet med hensyn til udviklingen i eget land, hvor lige andele mener, at

det går i hhv. den rigtige og den forkerte retning. Andelen af danskere, der mener at deres land går i den forkerte retning, er dog større end andelen der mener det samme om EU og USA.

### ***Tillid til institutioner i Danmark, EU og globalt***

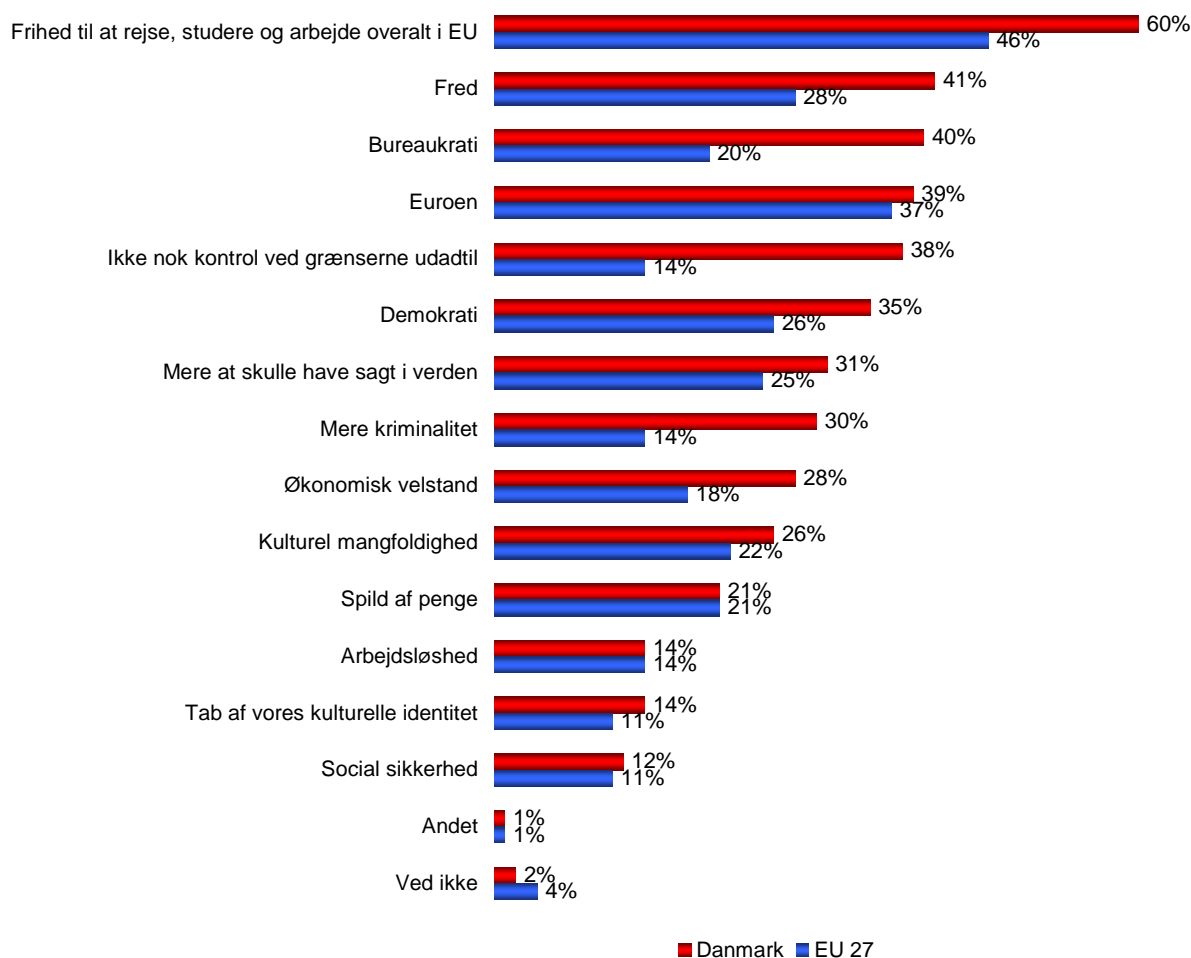
Generelt har størsteparten af danskere tillid til de forskellige institutioner i samfundet, fra medierne til de folkevalgte og til internationale aktører. Danskernes tillid er stabil sammenlignet med for et år siden, dog med undtagelse af tilliden til militæret, med et fald på 20 procentpoints, og til de politiske partier, med et fald på 8 procentpoints. Det markante fald i danskernes tillid til militæret kan ikke spores i det samlede EU, og noget af forklaringen kan måske ligge i den nationale debat om forsvaret i relation til udgivelsen af bogen "Jæger", og forsvarets håndtering af samme. Den største forskel i tillid mellem danskerne og det samlede EU findes for så vidt angår det nationale parlament, med en forskel på hele 44 procentpoints.

**Figur 2.3 (QA10): Jeg vil gerne spørge dig, hvor meget tillid du har til visse institutioner. Fortæl mig venligst for hver af de følgende institutioner, om du er tilbøjelig til at have tillid til eller tilbøjelig til ikke at have tillid til den.**



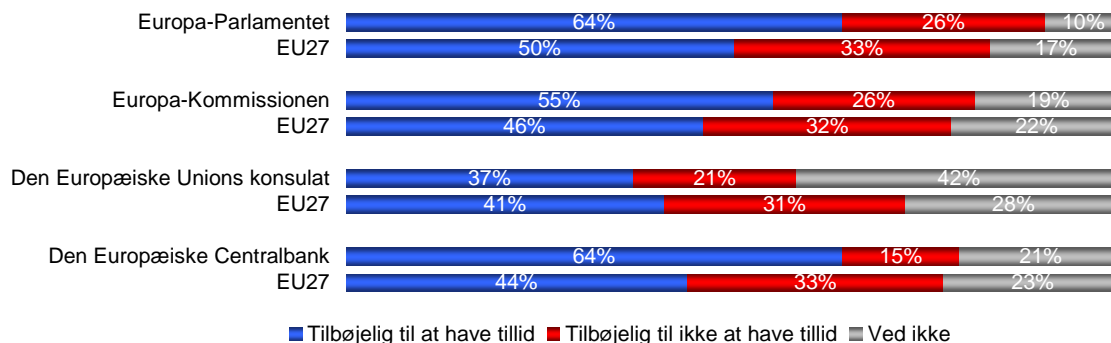
Den frie bevægelighed til at rejse, studere og arbejde har et godt fæste i den danske bevidsthed, idet 60 % nævner denne kategori på spørgsmålet om hvad EU betyder for dem personligt (fig. 2.4). Den samme kategori får også første pladsen i det samlede EU. Det er interessant at se, at Euroen betyder lige så meget for danskere, som ikke er en del af Euro-zonen, som for det samlede EU. Det er dobbelt så mange danskere som borgere i EU, der forbinder EU med bureaukrati (40 % mod 20 %). Danskerne mener også at EU har betydet en utilstrækkelig kontrol med grænserne mod EU's nabolande.

**Figur 2.4 QA12 Hvad betyder EU for dig personligt? (Flere svar mulige)**



Figur 2.5 viser danskernes og europæernes tillid til tre forskellige europæiske institutioner. Danskernes tillid er højest til Den Europæiske Centralbank og Europa-Parlamentet, som 64 % er tilbøjelige til at have tillid til. Den Europæiske Unions konsulat er den af institutionerne, som den mindste andel af danskerne har tillid til, nemlig 37 %. Det er også den institution flest danskere ikke har nok kendskab til for at kunne vurdere, om de har tillid til den eller ej (42 %). Det samme gør sig gældende for det samlede EU.

**Figur 2.5 (QA14): Fortæl mig venligst for hver af de følgende, om du er tilbøjelig til at have tillid til eller tilbøjelig til ikke at have tillid til dem.**

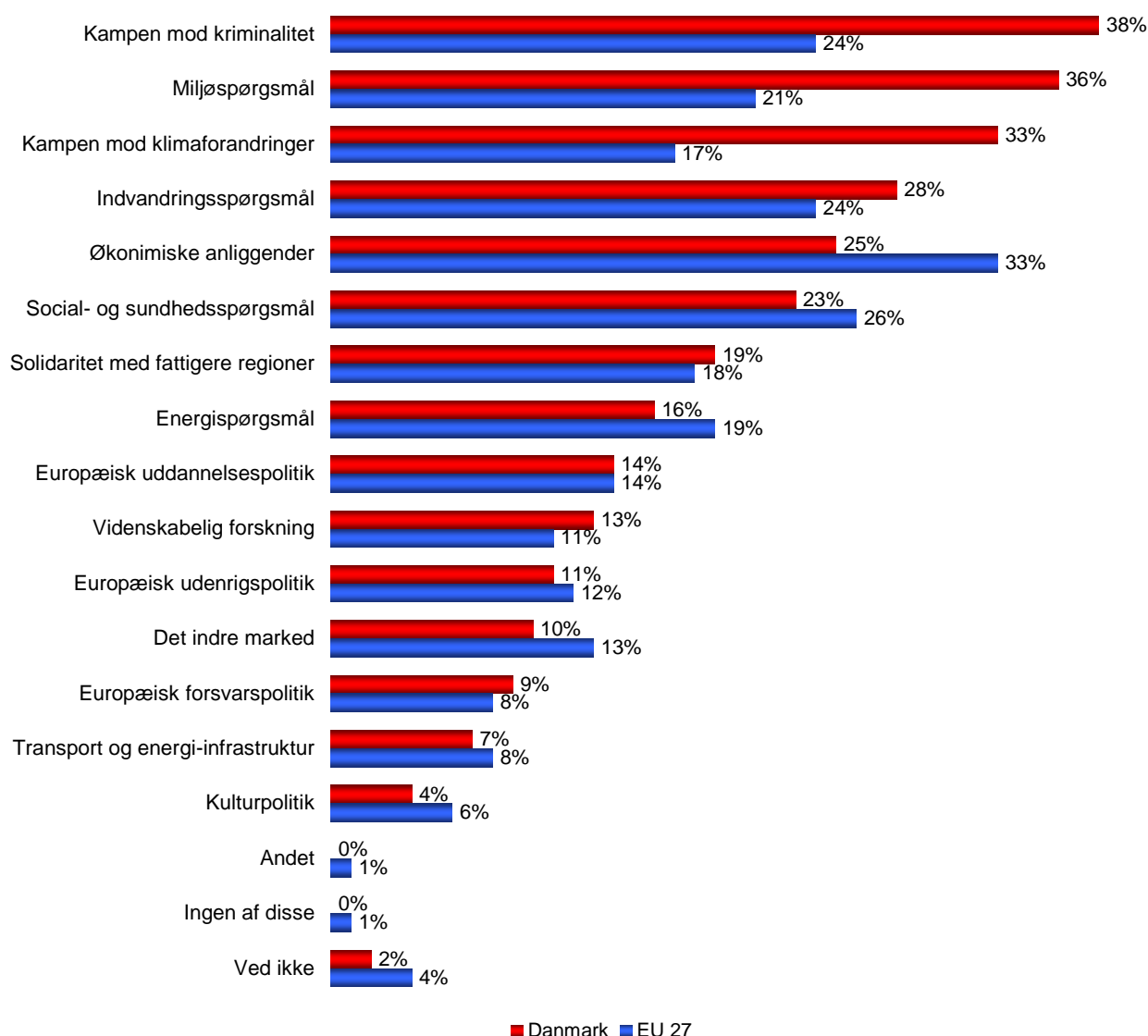


## Europæisk integration og demokrati

Der er markante forskelle på, hvad danskerne og europæerne mener, der skal lægges vægt på i de europæiske institutioner. Som det ses i figur 2.6 er der væsentligt større andele af danskerne som mener, at kampen mod kriminalitet, miljøspørgsmål og kampen imod klimaforandringer er vigtige for at styrke EU i fremtiden. Hvor økonomiske anliggender er det vigtigste for den europæiske befolkning som sådan, kommer dette blandt danskerne kun på en femteplads. Danskerne og Europæerne som sådan er dog enige om at placere indvandringsspørgsmål forholdsvis højt, og om at placere kulturpolitik i bunden af listen.

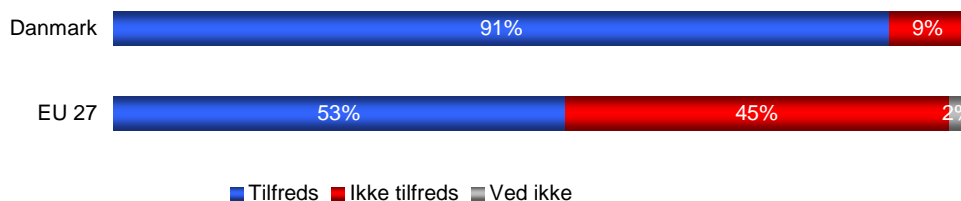
**Figur 2.6 (QA16): Europæisk integration har haft fokus på adskillige spørgsmål i løbet af de sidste år. Efter din mening, hvilke aspekter burde der lægges vægt på af de europæiske institutioner i de kommende år for at styrke EU i fremtiden?(Op til tre svar.)**



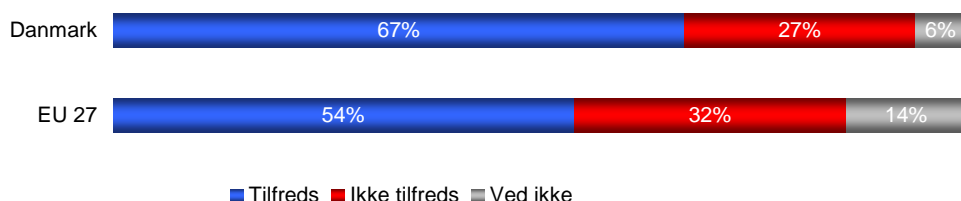


Europæernes tilfredshed med demokratiet i eget land ligger tæt op mod deres tilfredshed med måden demokratiet fungerer på i EU, idet der dog er færre i det samlede EU, der decideret er utilfredse med måden demokratiet fungerer på i EU, sammenlignet med i eget land (figur 2.7 og 2.8). Blandt danskerne er tilfredsheden med eget demokrati meget høj, hvor tilfredsheden med demokratiet i EU er 24 procentpoints lavere, dog stadig 13 procentpoint højere end tilfredsheden i det samlede EU.

**Figur 2.7 (QA18a): I det store og hele, er du meget tilfreds, nogenlunde tilfreds, ikke særlig tilfreds, eller overhovedet ikke tilfreds med den måde, demokratiet fungerer på her i landet?**

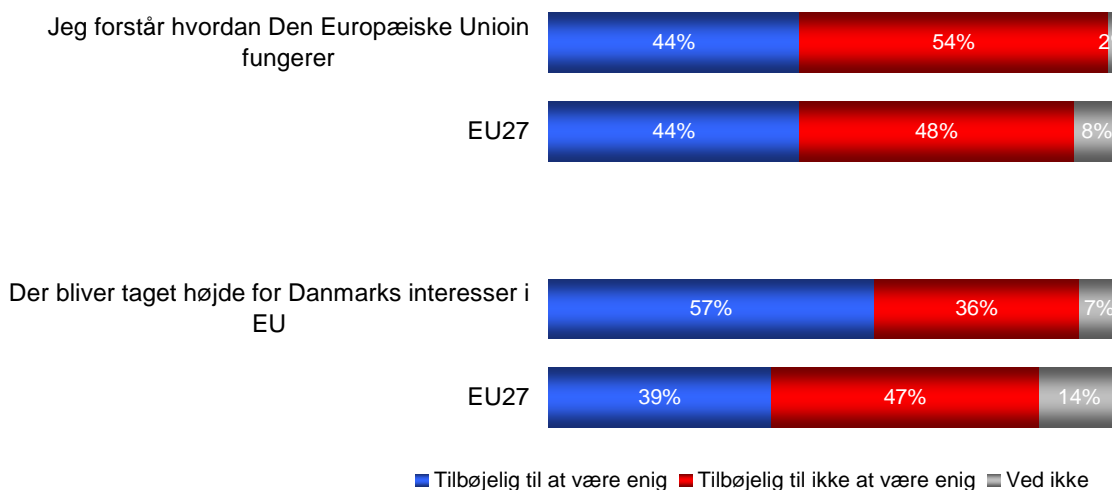


**Figur 2.8 (QA18b): Og hvad med den måde demokratiet fungerer på i EU?**



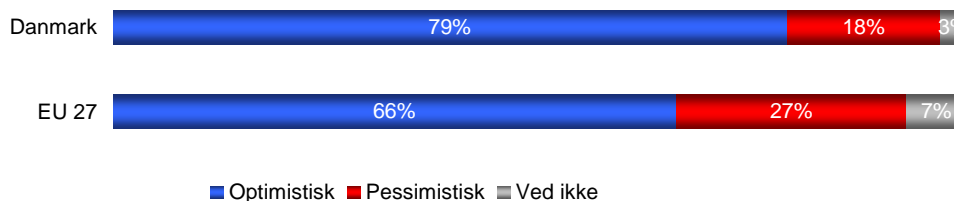
Blandt danskerne er der et spring på 23 procentpoint fra tilfredsheden med den måde demokratiet fungerer på i EU i forhold til andelen danskere, der svarer sig enige i, at de forstår hvordan EU fungerer. Over halvdelen af danskerne mener ikke, at de forstår, hvordan EU fungerer. Andelen af den danske og europæiske befolkning, der erklærer sig enige i, at der bliver taget højde for deres lands interesser i EU, stemmer forholdsvis overens med holdningerne til demokratiet i EU.

**Figur 2.9 (QA19a): Er du tilbøjelig til at være enig eller tilbøjelig til at være uenig i hvert af de følgende udsagn?**



Andelene af befolkningen der ser optimistisk på EU's fremtid, er større både i Danmark og i EU, end andelene der er tilfreds med demokratiet i EU. Danskerne er også her lidt mere positive end det samlede EU, hvilket er i tråd med danskernes generelt højere tillid og tilfredshed med EU sammenlignet med det samlede EU.

**Figur 2.10 (QA25): Ville du sige, at du er meget optimistisk, forholdsvis optimistisk, forholdsvis pessimistisk eller meget pessimistisk angående EU's fremtid?**



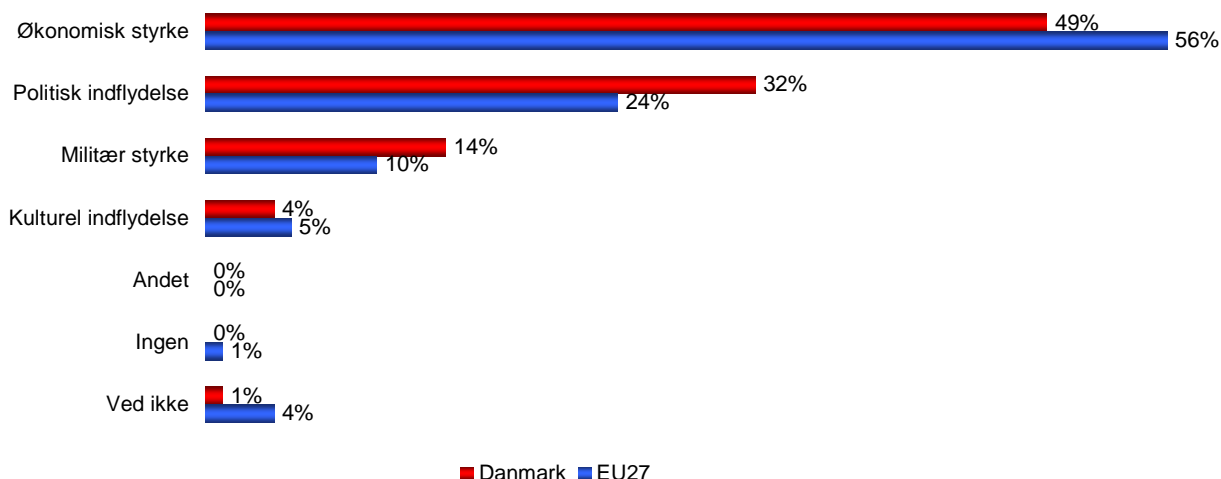
## EU, verden og globalisering

Som det ses af figur 2.11 synes danskerne at være rimeligt enige med resten af den europæiske befolkning i, hvad der er vigtigst for, at et land kan opnå magt og indflydelse i verden. Økonomisk styrke opfattes af de fleste, både danskere og europæere, som den faktor, der er mest afgørende, selvom tallet er lidt højere for danskerne alene end for den europæiske befolkning i alt.

Kulturel indflydelse opfattes ligeledes hos begge grupper af færrest som det mest afgørende for at opnå magt lige så vel som militær styrke, der også kun af relativt få opfattes som den mest afgørende faktor.

Figur 2.11 viser de adspurgtes første svar, det vil sige det, som opfattes som det vigtigste. På spørgsmålet om, hvad der er det vigtigste derefter, ses den samme rangordning som i figur 2.11.

**Figur 2.11 (QB1a): Hvilken af følgende faktorer mener du er mest afgørende for et lands eller en gruppe af landes samlede magt og indflydelse i verden? Først?**

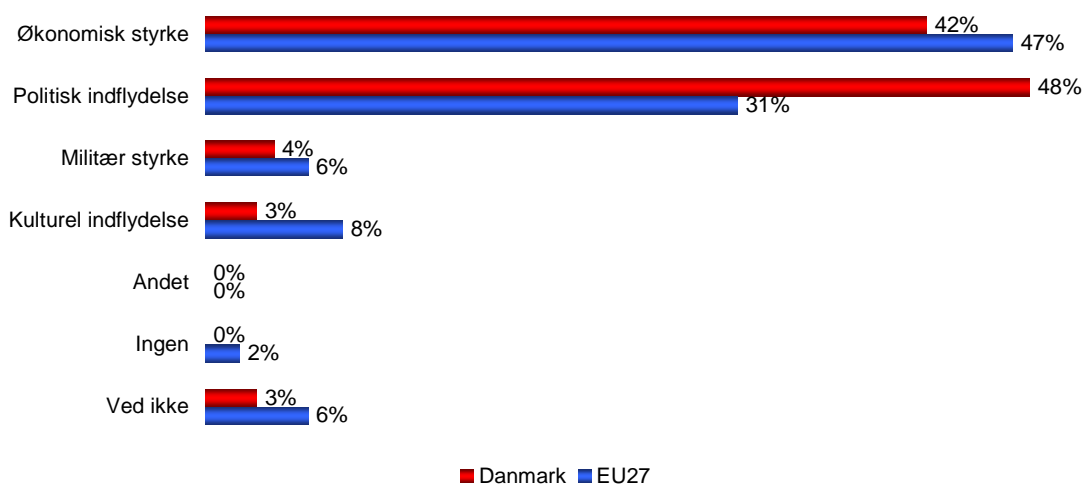


I figur 2.12 vises svarene på, hvilke af de fire faktorer, der karakteriserer EU. Igen er økonomisk styrke den kategori, som flest svarer i det samlede EU, og politisk indflydelse er den faktor, som næst flest opfatter som mest karakteriserende. Blandt danskerne er der sket et skifte fra at vurdere økonomisk styrke, som det der karakteriserer EU, til at være den politiske indflydelse.

Således opfatter danskerne snarere EU som værende karakteriseret ved politisk indflydelse end ved økonomisk styrke.

Det er flere der mener, at EU karakteriseres mere af kulturel indflydelse end af militær indflydelse, selvom militær indflydelse opfattes af flere som en væsentligere magtfaktor end kulturel indflydelse.

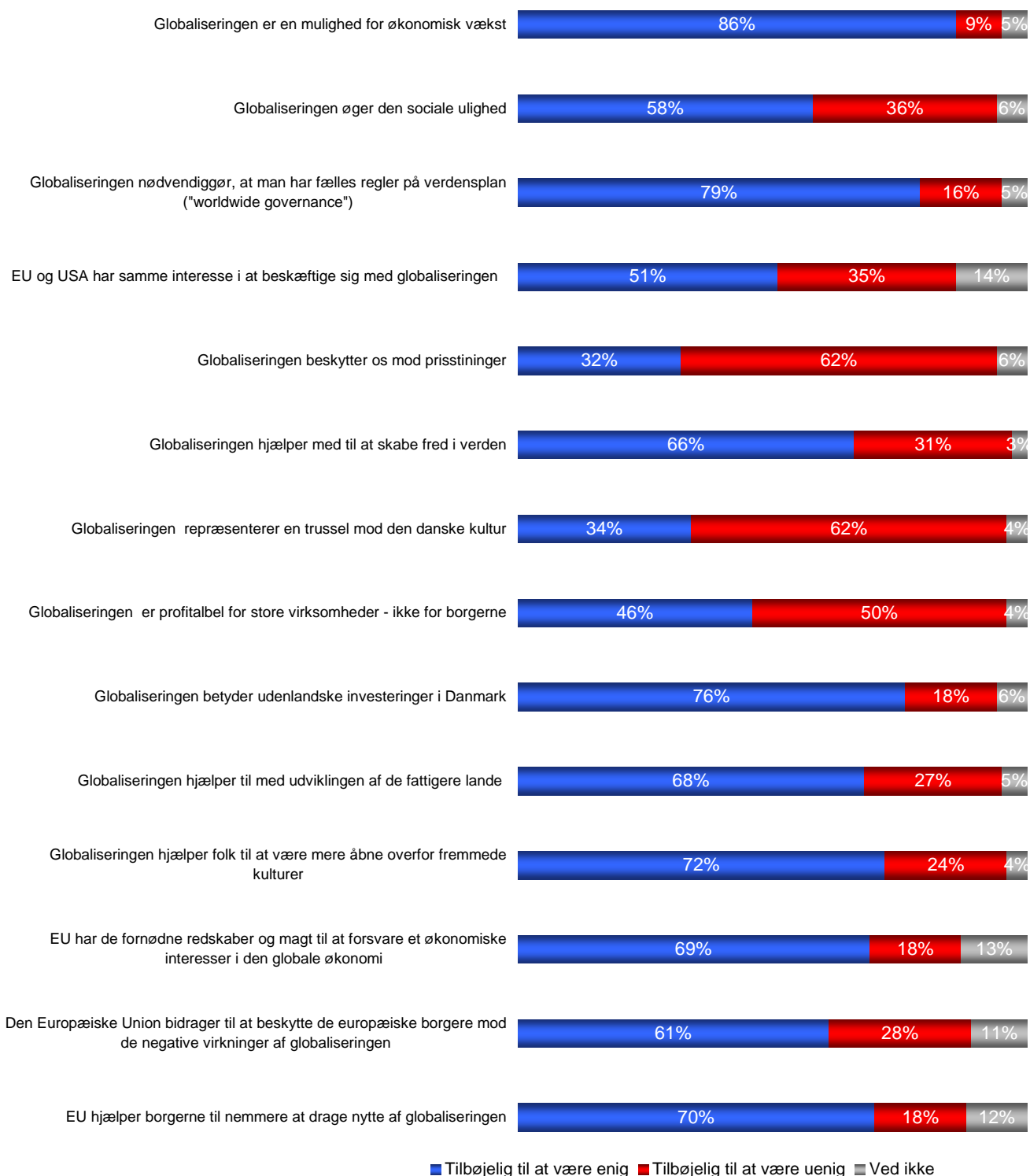
**Figur 2.12 (QB2a): Og hvilke af følgende mener du karakteriserer Den Europæiske Union mest? Først?**



Af figur 2.13 ses det, at danskerne synes at have tiltro til globaliseringens positive økonomiske potentiale, idet hele 86 % helt eller delvist er enige i, at globaliseringen er en mulighed for økonomisk vækst. På den anden side mener over halvdelen, nemlig 58 %, at globaliseringen øger den sociale ulighed. Det er altså ikke en uforbeholdent positiv holdning til globaliseringen, man finder hos danskerne, hvilket også i nogen grad bekræftes af, at 79 % mener, at globalisering nødvendiggør fælles verdensomspændende regler.

Danskerne har væsentligt mere tiltro til globaliseringens økonomiske potentiale end den europæiske befolkning samlet set. 86 % af danskerne erklærer sig som sagt enige eller delvist enige i, at globaliseringen giver mulighed for økonomisk vækst. Det tilsvarende tal for hele EU's befolkning er kun 61 %.

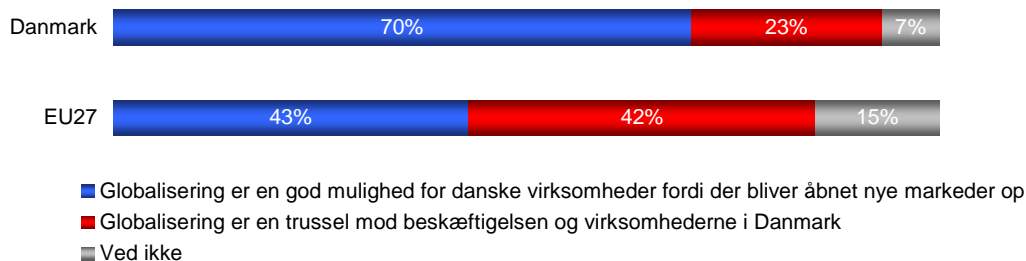
**Figur 2.13 (QB3): For hvert af følgende udsagn, kan du sige mig om du er fuldstændig enig, delvis enig, delvis uenig eller fuldstændig uenig?**



Den samme forskel mellem danskerne og resten af den europæiske befolkning antydes i figur 2.14. Her er den danske tiltro til globaliseringens økonomiske potentiale meget større end den samlede europæiske tiltro. 70 % af danskerne mener, at globaliseringen er en økonomisk mulighed for danske virksomheder, hvilket udgør et lille fald i forhold til de 75 % i juni 2009. Kun 43

% af den samlede europæiske befolkning deler denne holdning, og en lige så stor andel mener i stedet, at globaliseringen direkte udgør en økonomisk trussel.

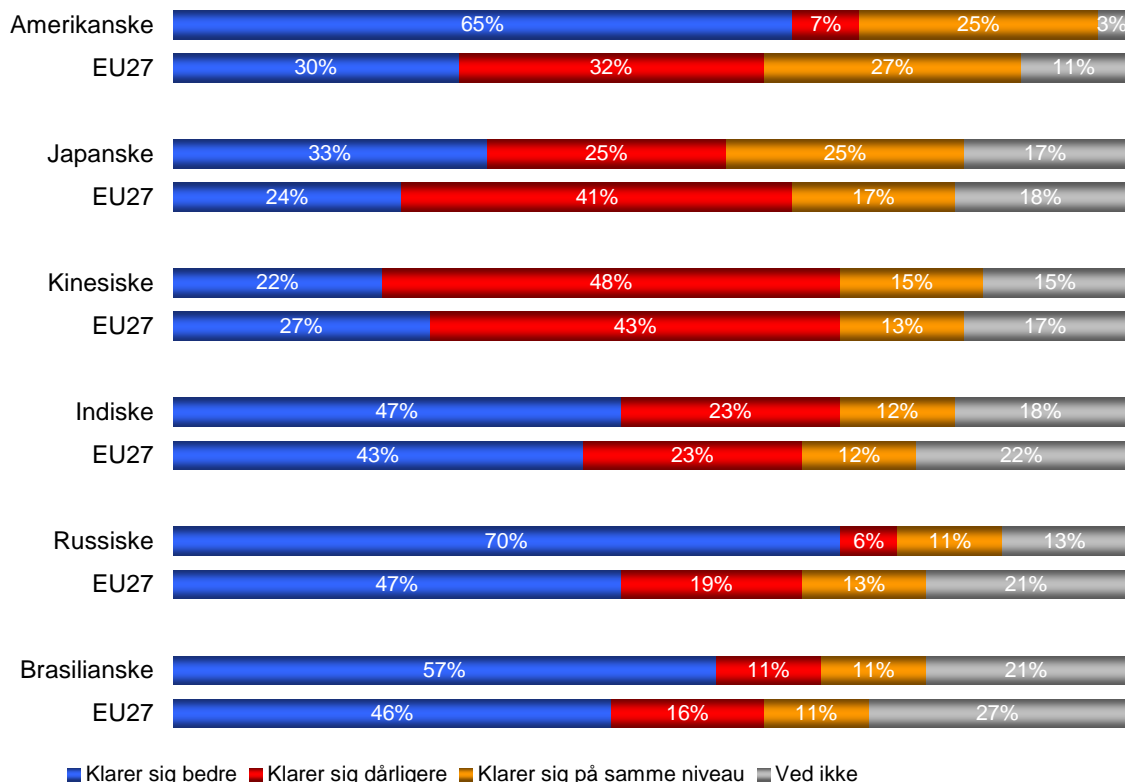
**Figur 2.14 (QB4a): Hvilket af følgende to forslag ligger tættest på din holdning til globaliseringen?**



Bevidstheden om krisens udgangspunkt hos danskerne ses tydeligt i figur 2.15, hvor 65 % af danskerne mener, at den europæiske økonomi klarer sig bedre end den amerikanske. Dette tal overgås af den russiske økonomi i nærværende måling, hvor 71 % svarer, at EU klarer sig bedre. 57 % af danskerne svarer, at EU's økonomi klarer sig bedre end den brasilianske. Indtrykket af de kinesiske og japanske økonomier er mere positivt, her svarer henholdsvis 48 % og 25 % at disse økonomier klarer sig bedre end den europæiske.

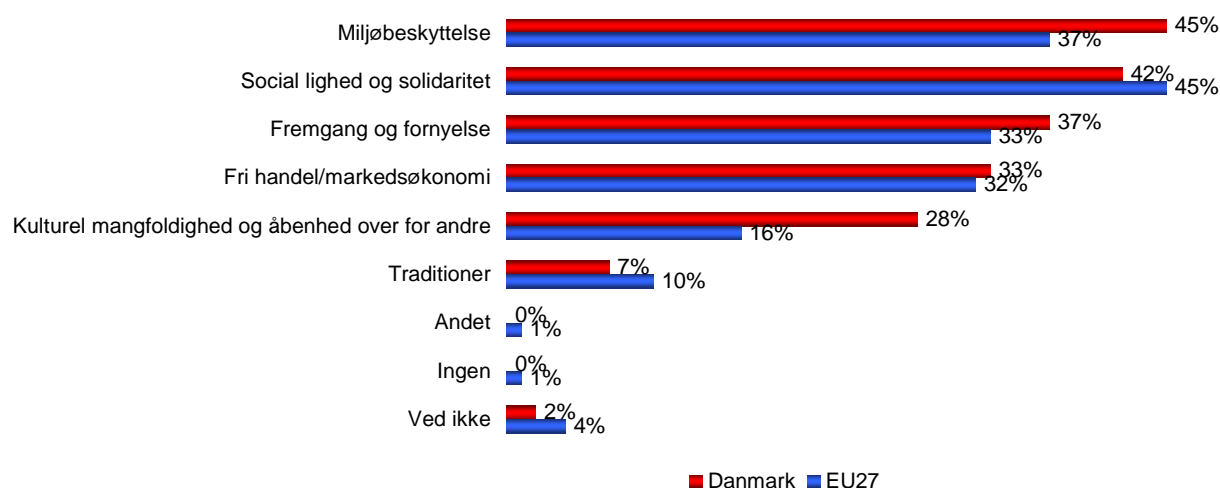
Disse resultater skiller sig noget ud fra de tilsvarende for den samlede europæiske befolkning. Her mener kun 30 %, at den europæiske økonomi klarer sig bedre end den amerikanske, og kun 47 % at den klarer sig bedre end den russiske.

**Figur 2.15 (QB5): Ville du sige, at den europæiske økonomi klarer sig bedre, klarer sig dårligere eller klarer sig lige så godt som den ... økonomi?**



Der er også forskel på danskernes og den samlede europæiske befolknings opfattelse af, hvilke tiltag der bør prioriteres for at imødegå de største globale udfordringer. Miljøbeskyttelse og social lighed og solidaritet er de to områder, der af danskere og af det samlede EU vurderes som de vigtigste udfordringer globaliseringen bringer med sig. På en tredjeplads vurderes fremgang og fornyelse, som et område der er vigtig at prioritere i en mere global verden, der hele tiden kræver tilpasning.

**Figur 2.16 (QB6): Hvilke to af følgende områder bør vores samfund prioritere for at imødegå de største globale udfordringer?**



## Konklusioner

Resultaterne beskriver overordnet en positiv holdning til og opfattelse af EU i den danske befolkning sammenlignet med EU-gennemsnittet. Danskerne er generelt glade for EU-medlemskabet og har højere tillid til de europæiske institutioner end den samlede europæiske befolkning har.

Danskernes bud på områder, der kan være med til at styrke EU i fremtiden, er kampen mod kriminalitet, miljøspørgsmål samt kampen mod klimaforandringer.

Danskerne opfatter for en stor dels vedkommende ikke globaliseringen som truende, men snarere som en mulighed for danske virksomheder og for den danske økonomi og danskerne har endvidere generelt en høj grad af nationaløkonomisk selvtillid.

Sammenlignet med den samlede europæiske befolkning skiller danskerne sig ud ved at fokusere på andre emner, både i økonomisk og integrations sammenhæng. Danskerne har et relativt større fokus på miljø og klimabeskyttelse end de andre europæiske borgere.


## Kapitel 3 Den finansielle og økonomiske krise

Kapitel 3 belyser danskernes syn på den finansielle og økonomiske krise. Først analyseres holdningen til hvilken part, der bedst er i stand til at handle effektivt over for krisen. Herefter ses der nærmere på holdningen til EU og Euroen i forbindelse med krisen, samt hvad der bør prioriteres, for at få folk ud af krisen. Endelig analyseres danskernes opfattelse af krisens konsekvenser.

### **Status på den finansielle krise**

Der er lidt mere optimisme at spore blandt danskerne end i det samlede EU, med hensyn til den finansielle krise i den kommende tid. Godt over halvdelen af den danske befolkning er mest enige i udsagnet "krisens indvirkning på beskæftigelsen har toppet". For det samlede EU er det modsat, idet 54 % er enige i at "det bliver værre endnu" (fig. 3.1).

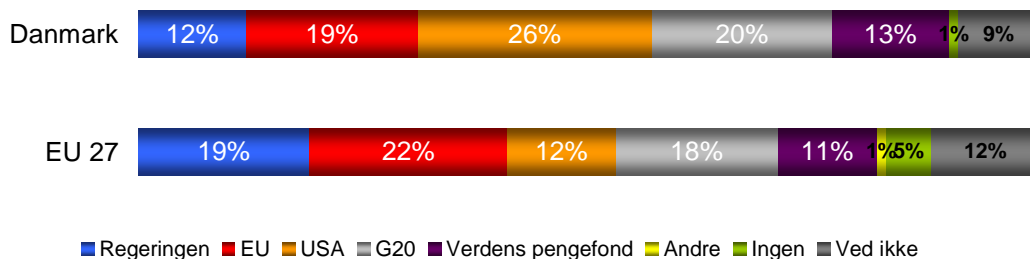
**Figur 3.1 (QC1): Nogle analytikere mener, at den økonomiske krises indvirkning på arbejdsmarkedet allerede har toppet, og at forholdene vil bedres gradvist herfra og frem. Andre derimod mener, at vi ikke har set det fulde omfang endnu. Hvilken af de to overbevisninger er du mest enig i?**



Der er stor spredning i svar på spørgsmål om, hvilken part der er i stand til at handle mest effektivt over for de konsekvenser den finansielle og økonomiske krise har affødt. Der er mere end dobbelt så stor tiltro til USA blandt danskere som i det samlede EU. Det samlede EU har størst tro på EU og dernæst tro på, at den nationale regering kan handle mest effektivt.

**Figur 3.2 (QC3): Hvem af disse parter er, efter din mening, i stand til at handle mest effektivt over for de konsekvenser den finansielle og økonomiske krise har affødt?**

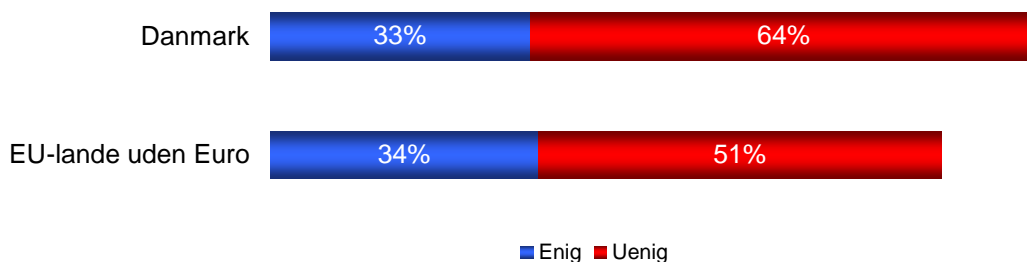




### EU's rolle i den finansielle krise

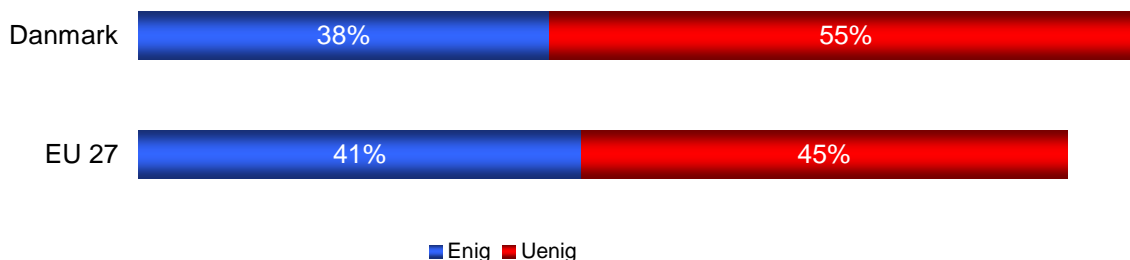
En ud af tre danskere mener, at Danmark ville have været bedre beskyttet over for den nuværende finansielle og økonomiske krise, hvis Danmark havde haft euroen. Andelen blandt de øvrige EU-lande uden Euro er på samme niveau. Det er dermed ingen overbevisende tiltro til Euroen i relation i den finansielle krise blandt befolkningerne i lande uden Euro.

**Figur 3.3 (QC4b): Kan du fortælle mig om du er fuldstændig enig, tilbøjelig til at være enig, tilbøjelig til at være uenig eller fuldstændig uenig i følgende udsagn: Danmark ville have været bedre beskyttet over for den nuværende finansielle og økonomiske krise, hvis vi havde haft den fælles europæiske valuta, euroen.**




Danskernes holdning til Euroen er dog en anden, når der spørges til Euroens generelle effekt på den nuværende finansielle og økonomiske krise, idet 55 % mener, at Euroen ikke har mildnet de negative følger af krisen, se figur 3.4. Holdningen i det samlede EU er delt, dog med en lille overvægt af uenighed om hvorvidt Euroen har mildnet de negative følger.

**Figur 3.4 (QC5): Kan du fortælle mig om du er fuldstændig enig, tilbøjelig til at være enig, tilbøjelig til at være uenig eller fuldstændig uenig i følgende udsagn: Euroen har generelt mildnet de negative følger af den nuværende finansielle og økonomiske krise.**



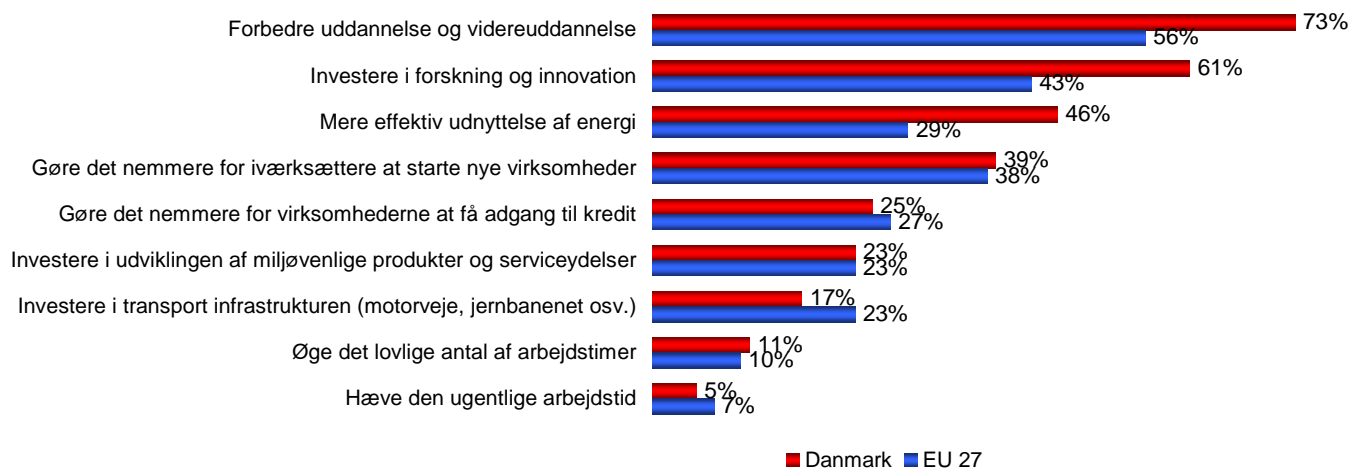
Danskerne ide om en effektiv indsats for at bekæmpe den nuværende økonomisk krise er et stærkere økonomi- og finanspolitisk samarbejde EU-landene imellem, et tiltag der støttes af 78 % af den danske befolkning, og som opnår størst opbakning i det samlede EU. Dette kan dog ikke tolkes som et direkte ønske om medlemskab i Euro-zonen, jf. figur 3.3 og 3.4. På en anden side mener danskerne, "at EU skal overvåge og føre kontrol med de største internationale, finansielle gruppers aktiviteter", for at bekæmpe krisen.

**Figur 3.5 (QC6): Der diskuteres for tiden i EU's institutioner en række tiltag for at bekæmpe den nuværende økonomiske og finansielle krise. For hvert af disse tiltag vil jeg bede dig om at fortælle mig, om du tror det vil være effektivt til at bekæmpe krisen eller ej?**  
[Grafikken viser andele der har svaret effektivt]



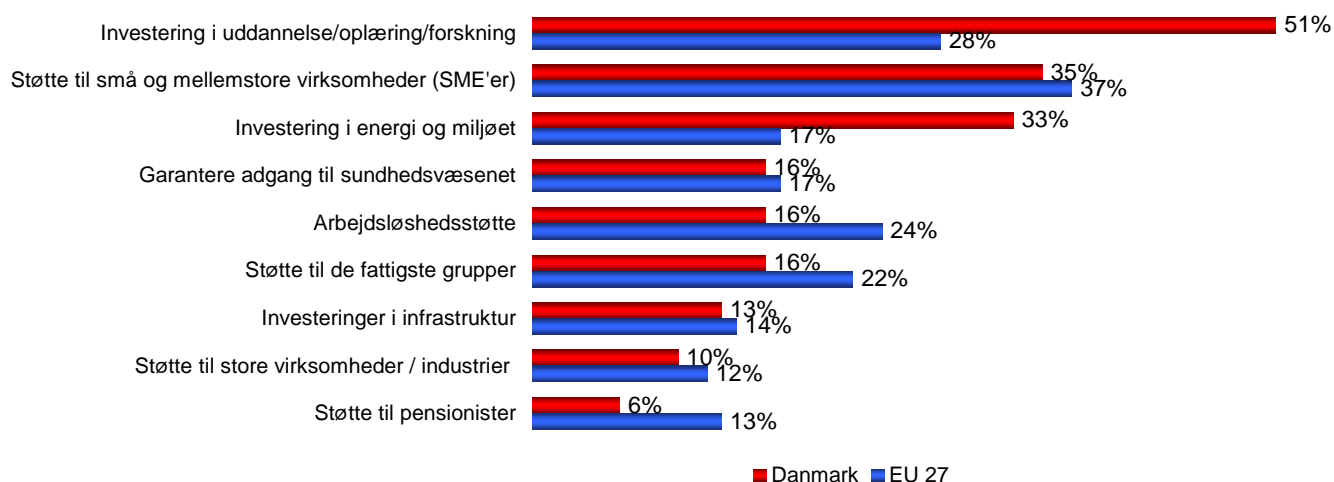
Både i Danmark og i det samlede EU findes der en tydelig holdning til, at en forbedring af uddannelser og videreuddannelser vil forbedre Europas økonomiske ydeevne. Lidt i samme retning finder vi investering i forskning og innovation på en anden plads. Danmark har generelt vist sig at have et tydeligere fokus på energi og miljø, som de her har på en tredjeplads, mens det samlede EU stiller tilrettelæggelse for iværksættere til at starte nye virksomheder én plads foran en mere effektiv udnyttelse af energi, jf. figur 3.6.

**Figur 3.6 (QC7): Hvilke af de følgende udsagn ville du prioritere for at forbedre Europas økonomiske ydeevne?**  
[Optil 3 svar]



Figur 3.7 viser hvilke områder EU skal prioritere for at hjælpe folk med at overvinde følgerne af krisen. De to vigtigste områder kender vi fra ovenstående figur, idet investering i uddannelse/oplæring/forskning og støtte til små og mellemstore virksomheder anses som de vigtigste områder, der skal prioriteres for at vi kan komme ud af krisen. Disse to områders fællesnævner er "hjælp til selvhjælp". Velfærdsstatslige goder som arbejdsledighedsstøtte, støtte til de fattigste grupper og støtte til pensionister kommer længere ned på listen.

**Figur 3.7 (QC8): Hvilke to områder mener du, at EU skal prioritere for at hjælpe folk med at overvinde følgerne af den finansielle og økonomiske krise?**



Af nedenstående udsagn er der størst enighed i den danske befolkning om, "at reformer, som gavner de kommende generationer, bør gennemføres, også selvom det kræver, at den nuværende generation må ofre noget". Det er nærliggende at se dette i sammenhæng med den pågående klimadebat i medierne.

Det udsagn, der opnår næst størst andel af enighed, er, at "den finansielle og økonomiske krise gør det sværere at gennemføre reformer". Der er med andre ord ikke de store forventninger til, at politikerne og andre beslutningstagere vil gennemføre reformer, som for eksempel skulle gavne de kommende generationer.

Den danske befolkning udtrykker i det hele taget en enighed om behovet for reformer, og udsagnet "de reformer, der er gennemført indtil nu i Danmark, er tilstrækkelige til at ruste os til fremtiden" opnår størst uenighed blandt nedenstående udsagn.

**Figur 3.8 QC9 For hvert af følgende udsagn bedes du fortælle om du er fuldstændig enig, tilbøjelig til at være enig, tilbøjelig til at være uenig eller fuldstændig uenig.**

*Den finansielle og økonomiske krise gør det lettere at gennemføre reformer*



*Den finansielle og økonomiske krise gør det sværere at gennemføre reformer*



Reformer, som gavner de kommende generationer, bør gennemføres, også selvom det kræver, at den nuværende generation må ofre noget



Danmark har brug for flere reformer for at ruste sig til fremtiden

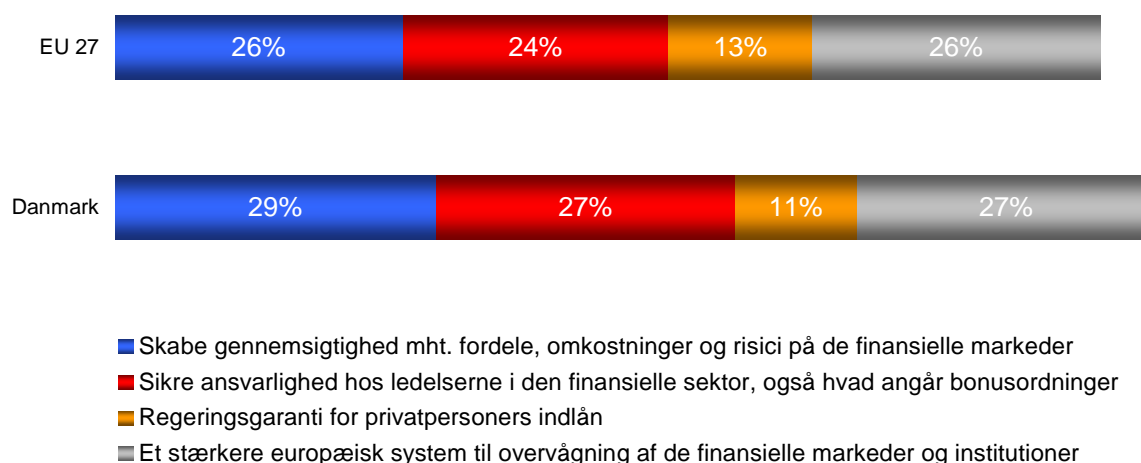


De reformer, der er gennemført indtil nu i Danmark, er tilstrækkelige til at ruste os til fremtiden



Der er stor spredning, både i den danske befolkning, og for EU samlet, med hensyn til hvilke tiltag, der bør prioriteres, med henblik på at gennemføre en reform af det finansielle system i EU. Mindst vigtigt opfattes en regeringsgaranti for privatpersoners indlån. Blandt danskere er der en svag overvægt, der mener, at der bør prioriteres gennemsigtighed m.h.t. fordele, omkostninger og risici på de finansielle markeder, men det er ikke tale om en signifikant forskel fra de to næst vigtigste tiltag.

**Figur 3.9 (QC10): Hvilket af følgende tiltag bør vi prioritere med henblik på at gennemføre en reform af det finansielle system i EU?**



## **Konklusioner**

Resultaterne i nærværende kapitel viser, at de fleste danskere tror, at den finansielle krise har toppet, mens der er mere spredte meninger med hensyn til hvem, der bedst kan afhjælpe de konsekvenser, den har affødt.

Danskerne tror ikke nødvendigvis på, at et medlemskab i Euro-zonen ville have hjulpet Danmark bedre gennem krisen, men samtidig er der en positiv holdning til et stærkere økonomi- og finanspolitisk samarbejde i EU.

Danskerne mener også, at der bør satses på uddannelse, støtte til små og mellemstore virksomheder samt investeres i energi og miljø for at overvinde krisens følger.

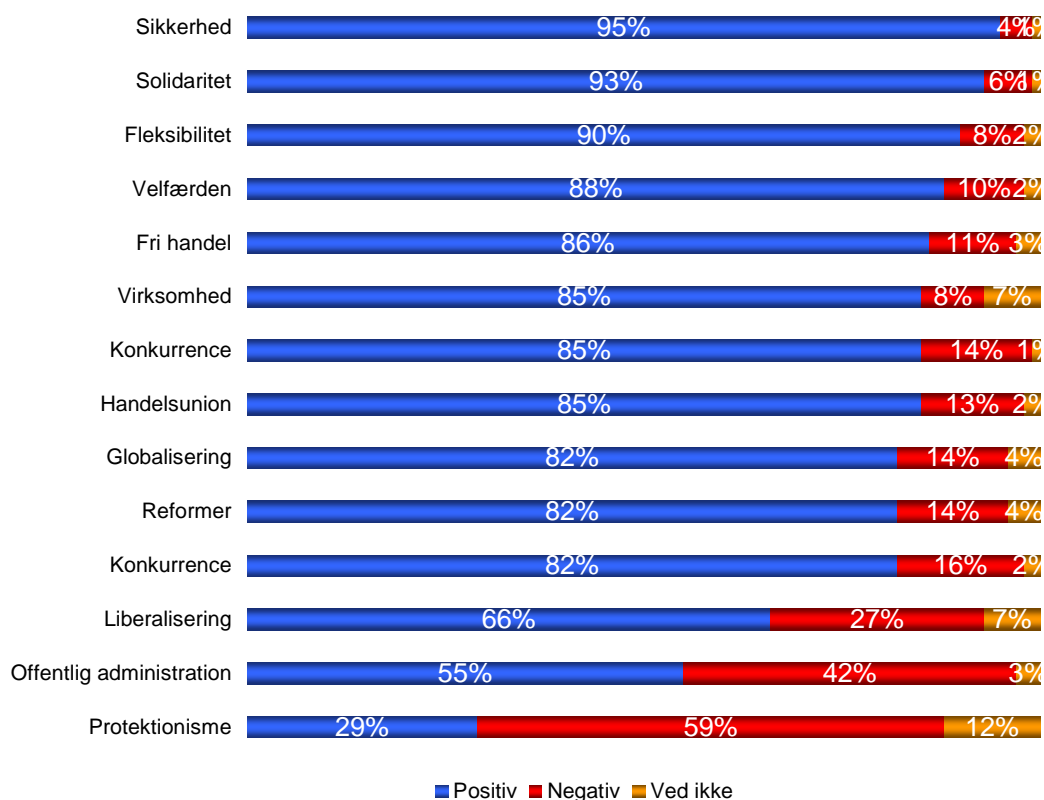
## Kapitel 4 Værdier

Kapitel 4 belyser danskernes værdier i bred forstand. Først analyseres deres association til en række begreber, holdninger til politiske udsagn, samt holdninger til ændring af livsstil. Herefter analyseres de værdier, der er vigtigst for danskerne, sammenlignet med i EU. Endelig analyseres danskernes opfattelse af, hvad der bedst kendetegner EU.

### Begrebsassociation

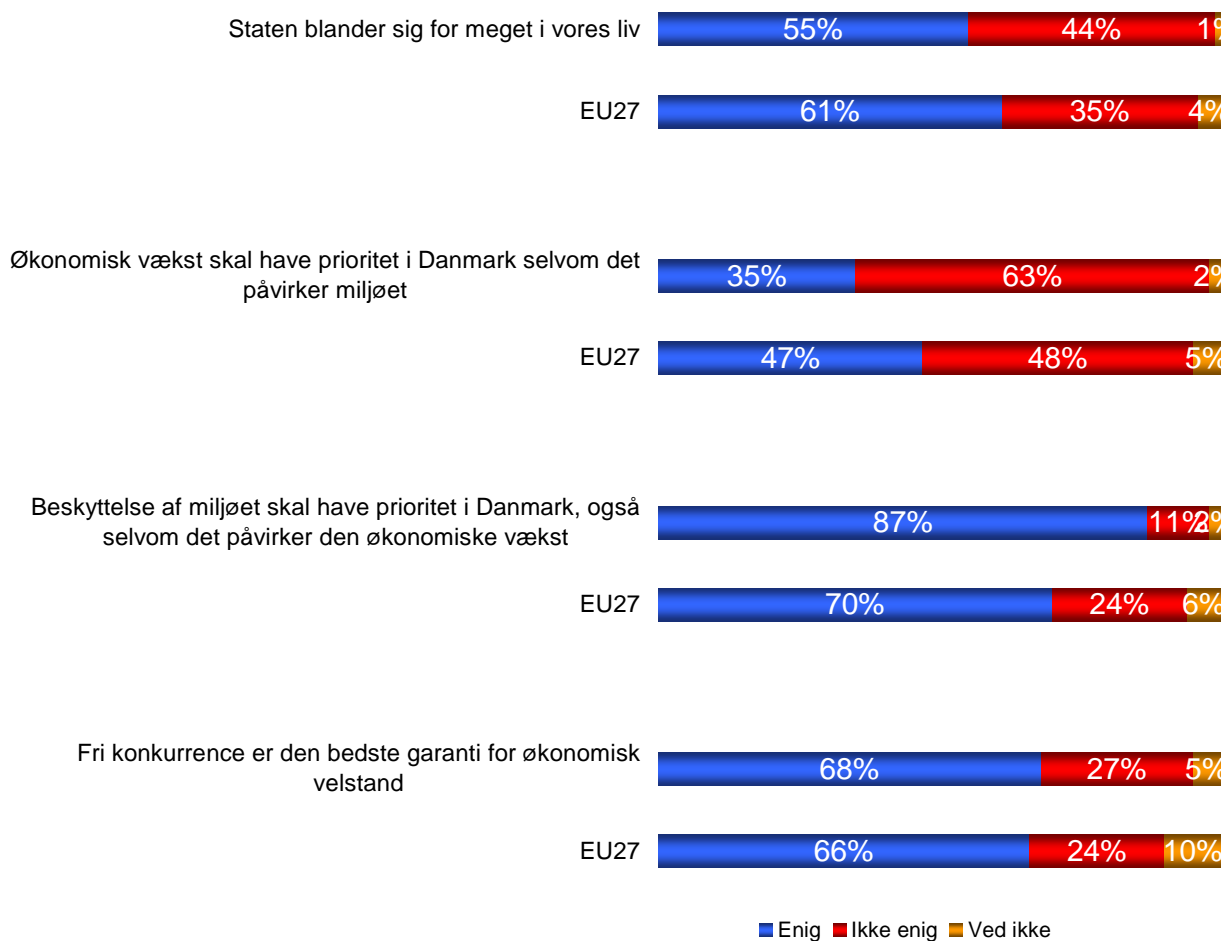
Figur 4.1 viser en række begreber og danskernes association til dem, henholdsvis positiv eller negativ. Begrebet 'sikkerhed' opnår den største andel af positiv vurdering. Der er ikke historiske data for dette begreb, men der kan trækkes paralleller til figurerne 2.4 og 2.6, hvor EU for 2 ud af 5 betyder "ikke nok kontrol ved grænserne udadtil", og hvor kriminalitet vurderes som et vigtigt prioriteringsområde for den europæiske integration. Der findes sammenligning for så vidt angår nogle af begreberne tilbage i foråret 2007. Der er overordnet ikke sket de store ændringer, men handelsunion og reformer går i 2009 frem med henholdsvis 9 og 5 procentpoints i andelen, der siger positiv. 'Protektionisme' er det eneste begreb, der blandt danskere opnår mere end halvdelen af negativ association. For det samlede EU er der ingen af de listede begreber, der opnår over 50% negativ association, men også her nærmer 'protektionisme' sig mest med 45 %.

**Figur 4.1 (QD1): Kan du, for hvert af de følgende begreber, fortælle mig, om du associerer det med noget positivt, noget rimeligt positivt, noget rimeligt negativt eller noget meget negativt?**



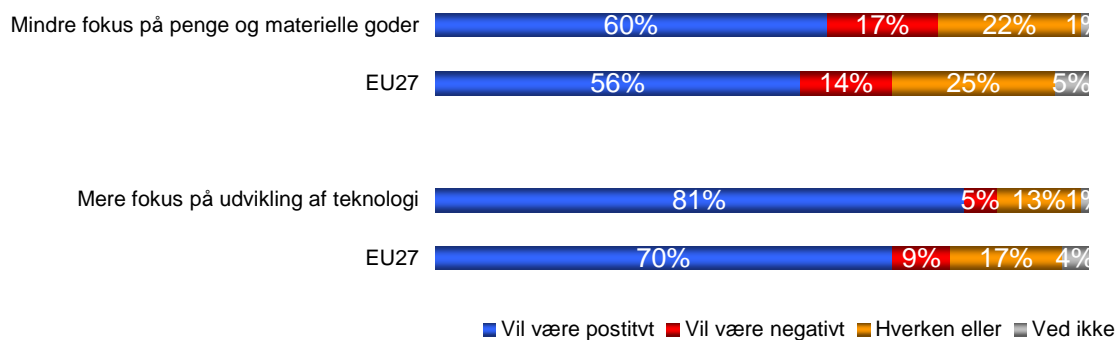
Danskere og det samlede EU er enige om, at den fri konkurrence er den bedste garanti for økonomisk velstand. Der er størst forskel mellem danskerne og det samlede EU hvad angår beskyttelse af miljøet som prioritet, også selvom det påvirker den økonomiske vækst, hvor danskernes miljøprofil i europæisk sammenhæng igen kommer klart til udtryk.

**Figur 4.2 (QD2a): I hvilken grad er du enig eller uenig i hvert af følgende udsagn?**



3 ud af 5 danskere mener, at det ville være godt hvis der i den nære fremtid kom mindre fokus på penge og materielle goder, jf. figur 4.3. Endvidere mener hele 4 ud af 5, at det ville være positivt, hvis der kom mere fokus på udvikling af teknologi. Andelene i det samlede EU er noget lavere.

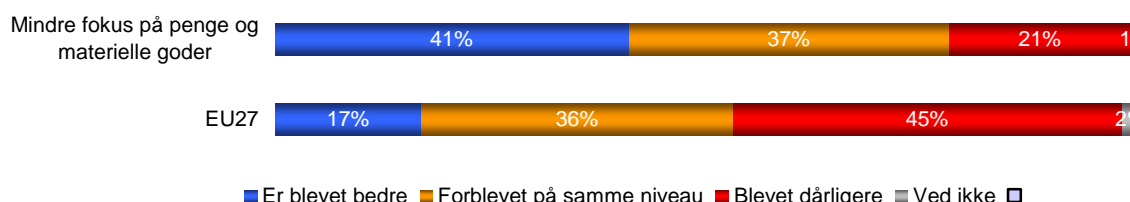
**Figur 4.3 (QD3): Vil det efter din mening være godt, dårligt eller hverken godt eller dårligt, hvis vores livsstil ændrede sig på en af følgende måder i en nær fremtid...?**





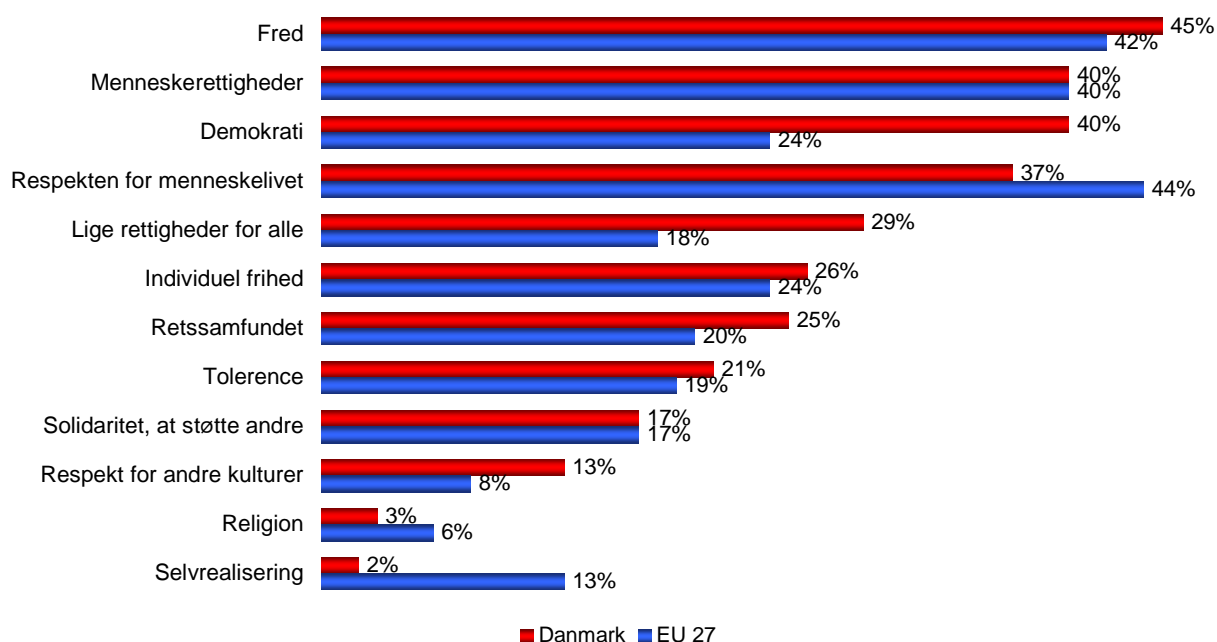
På trods af den aktuelle finansielle og økonomiske krise vil kun 1 ud af 5 danskere sige, at deres købekraft er blevet dårligere sammenlignet med for fem år siden. Andelen i EU er over dobbelt så stor.

**Figur 4.4 (QD4): Når du tænker på din købekraft, dvs. de ting, som din husstand har råd til i hverdagen, hvis du så sammenligner din nuværende situation med for fem år siden, vil du så sige, at den er blevet forbedret, forblevet omtrent den samme eller blevet forværret?**



Fred, menneskerettigheder og demokrati er vigtige værdier for danskerne, i denne rækkefølge, jf. figur 4.5. Sammenlignet med det samlede EU er der størst afstand mellem Danmark og EU's borgere, hvad angår værdierne demokrati, ligestilling og selvudfoldelse. Selvudfoldelse nævnes oftere som vigtig i det samlede EU.

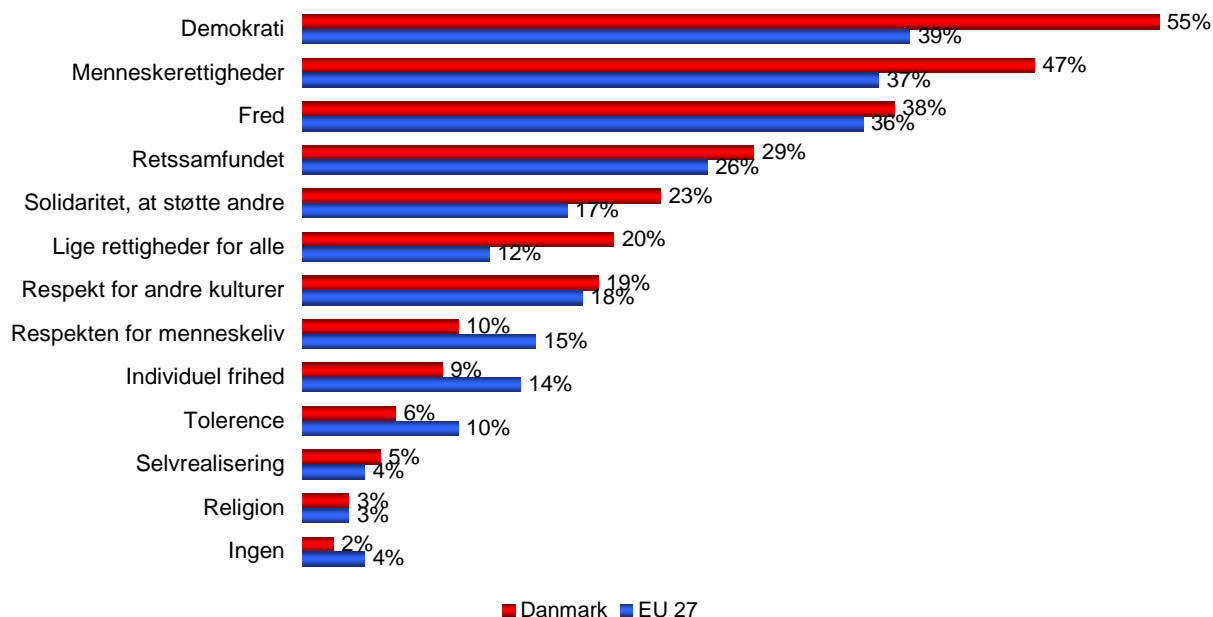
**Figur 4.5 (QD7): Hvilke tre værdier er vigtigst for dig på denne liste?[Op til tre mulige svar]**



Når de samme værdier skal rangeres i relation til, hvad der bedst repræsenterer deres syn på EU (figur 4.6), er der i det samlede EU og i Danmark enighed. Demokrati, menneskerettigheder og fred topper listen, og stemmer for Danmarks del overens med, hvilke værdier der er vigtige for danskerne selv, jf. figur 4.5.

Billedet tegner sig til dels anderledes end for så vidt angår figur 2.4, hvor der er spurgt til, hvad EU betyder for en personligt (med delvis samme svarkategorier).

**Figur 4.6 (QD8): Hvilke tre af følgende værdier repræsenterer bedst EU?**



## Konklusioner

Resultaterne besvarer overordnet, hvilke værdier der er vigtigt for danskerne, og hvordan de kunne tænke sig at dele af samfundet ændret eller ej. Sikkerhed, solidaritet og fleksibilitet er "plus-ord" i det danske samfund. Fred, menneskerettigheder og demokrati er de vigtigste værdier for danskerne, og det er de samme værdier som danskerne mener, EU repræsenterer.

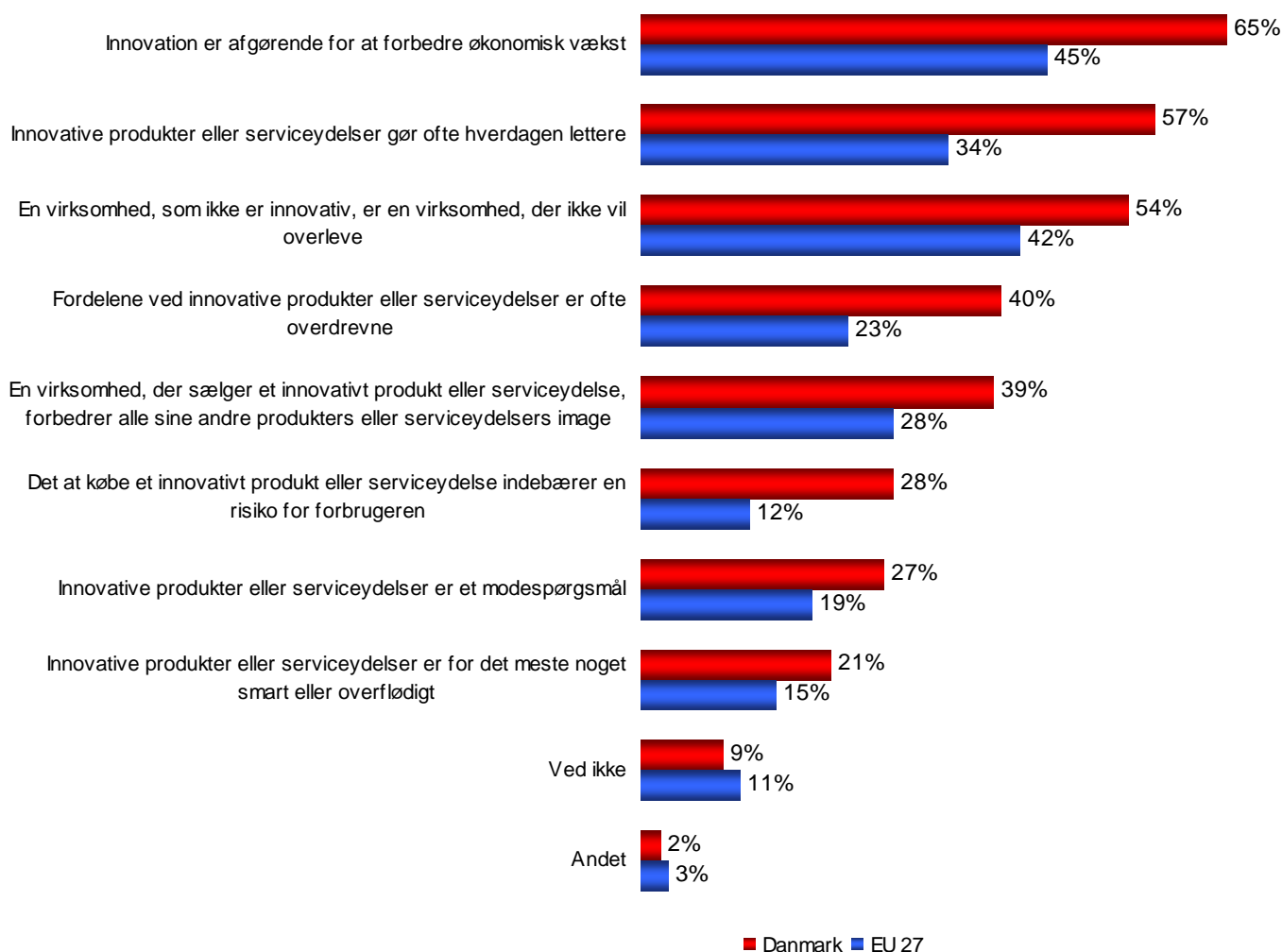
## Kapitel 5 Innovation

Kapitel 5 belyser danskernes holdninger til innovation. Først analyseres danskernes holdninger til et udvalg af udsagn, der beskriver innovation. Herefter ses der nærmere på EU og USA i forhold til, hvor langt de er nået på en række politiske områder. Endelig analyseres danskernes opfattelse af beslutningsniveauet for en række emner, om beslutningerne skal tages af den danske regering, eller i fællesskab indenfor EU.

### Holdninger til innovation

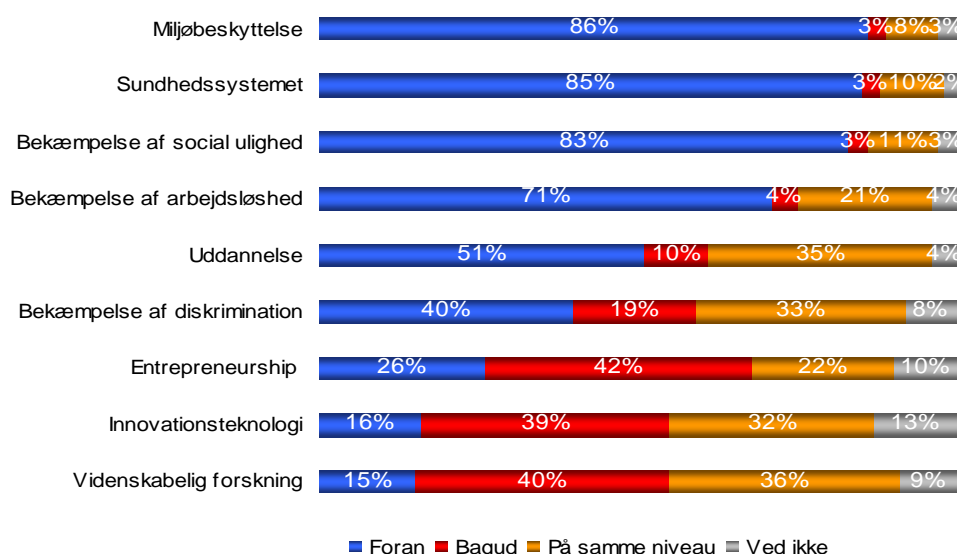
Innovation har generelt set en positiv betydning i den danske befolknings mentalitet. Blandt danskerne er der størst enighed om, at innovation er afgørende for at forbedre økonomisk vækst. Derefter mener nær 3 ud af 5, at innovative produkter eller serviceydelser gør ofte hverdagen lettere. Over halvdelen af danskere mener også, at en virksomhed, som ikke er innovativ, er en virksomhed, der ikke vil overleve.

**Figur 5.1 (QF1): Hvilke af disse udsagn er du enig i? [Flere svar mulige]**



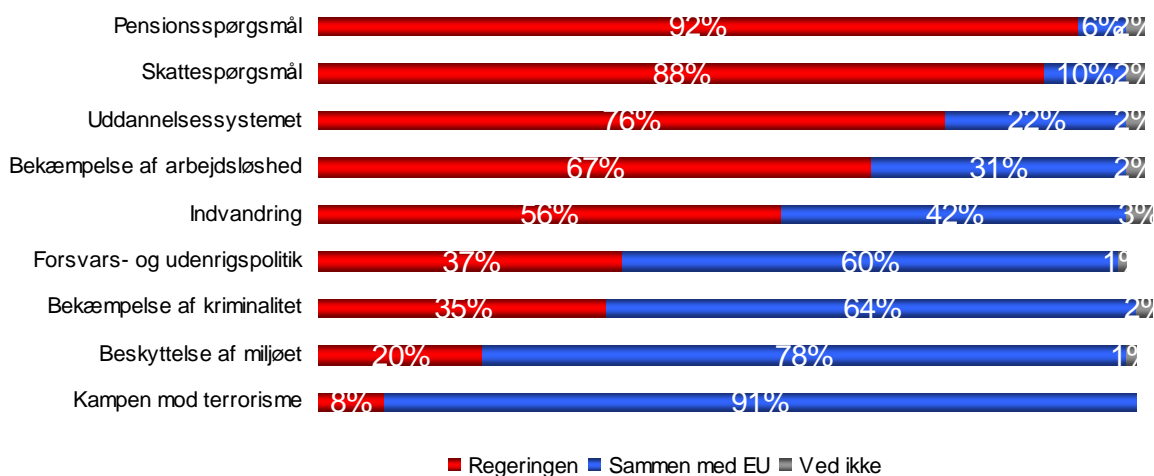
Der er stor enighed blandt danskere om, at EU er foran USA, hvad gælder miljøbeskyttelse, sundhedssystemet, samt bekæmpelse af social ulighed. Dette er alle emner, hvor USA ikke er kendt for at være stærke set med europæiske øjne. Danskerne opfatter USA som foran eller på samme niveau som EU med hensyn til entrepreneurship, innovationsteknologi og videnskabelig forskning.

**Figur 5.2 (QF2): Kan du, for hvert af de følgende punkter, sige mig om EU, efter din mening, er foran, bagud eller på samme niveau som USA?**



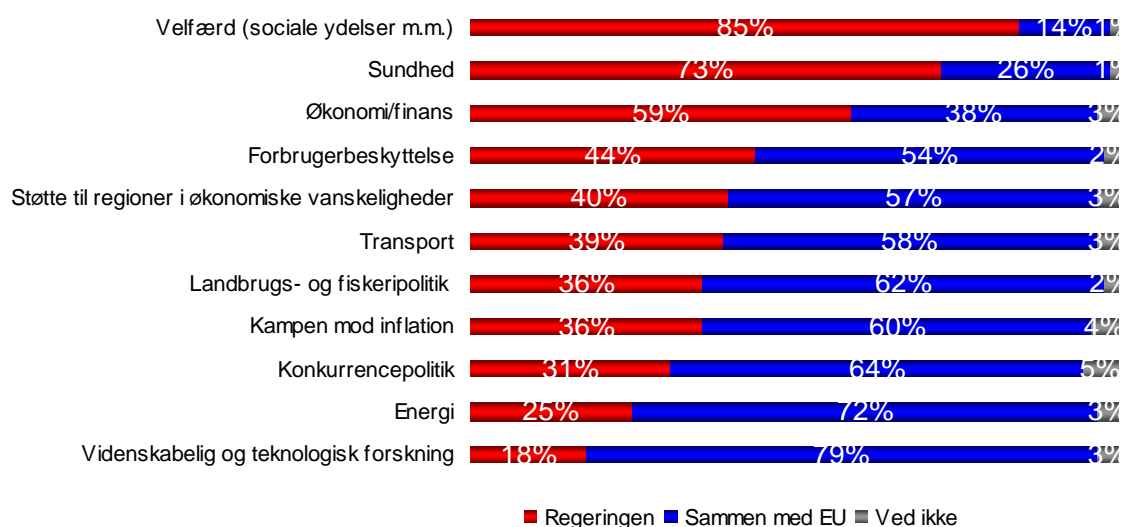
Danskerne er enige i, at de borgernære og konkrete emner skal håndteres af regeringen. Dette gælder pension, skattespørgsmål, uddannelsessystemet, bekæmpelse af arbejdsløshed og indvandring. Når det kommer til beskyttelse af forsvars- og udenrigsanliggender, bekæmpelse af kriminalitet, beskyttelse af miljøet og bekæmpelse af terrorisme er der overordnet en enighed om, at det skal ske i et samarbejde med EU, jf. figur 5.3.

**Figur 5.3 (QF3): Mener du, at beslutninger inden for hvert af de følgende områder burde blive truffet af den danske regering eller i fællesskab inden for EU?**



Blandt de 11 listede punkter i figur 5.4, mener over halvdelen af danskere, at der skal træffes beslutninger sammen med EU for så vidt angår 8 af de 11 punkter. Velfærd (sociale ydelser m.m.), sundhed og økonomi er emner, hvor der er flertal for at beslutningerne træffes af den danske regering.

**Figur 5.4 (QF4): Mener du, at beslutninger inden for hvert af de følgende områder burde blive truffet af den danske regering eller i fællesskab inden for EU?**



## Konklusioner

Resultaterne beskriver overordnet, at danskere ser innovation som nødvendig for en positiv udvikling af samfundet. Videre vurderes det, at EU er foran USA på en række områder. Når danskerne bedes tage stilling til, hvor beslutningerne burde blive truffet inden for en række politiske områder, er deres holdning i 12 ud af 20 tilfælde, at beslutningerne burde blive truffet sammen med EU.

## Kapitel 6 Europa-Kommissionen prioriteringsområder

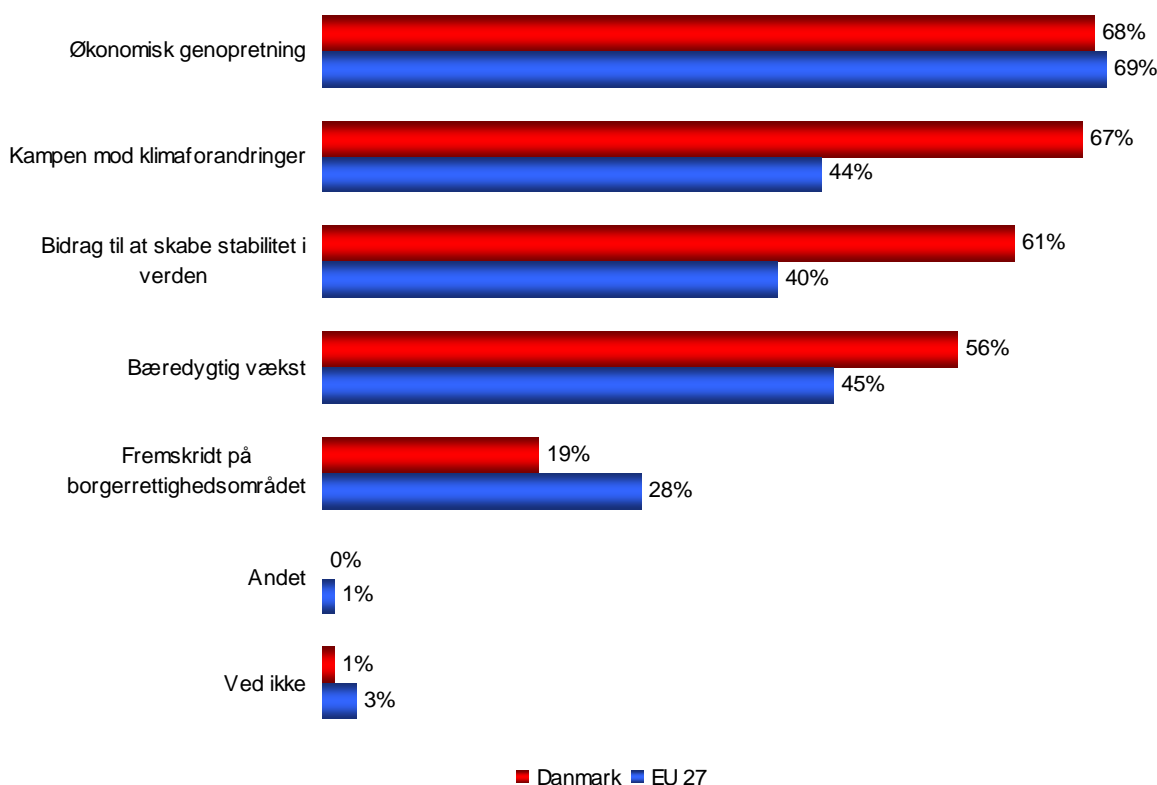
Kapitel 6 omhandler EU's prioriteringsområder i de kommende år. Først prioriteres fem politiske områder, og dernæst analyseres hvad der skal til for at kunne sikre økonomisk genopretning, kæmpe mod klimaforandringerne, bidrage til at skabe stabilitet i verden, en bæredygtig vækst, samt fremskridt på borgerrettighedsområdet.

### Udfordringer i de kommende år

Jf. figur 6.1 ser danskerne på linje med det samlede EU økonomisk genopretning som den vigtigste prioritet i de kommende år. For så vidt angår de næste områder er der større uenighed mellem danskernes holdninger og det samlede EU.

Danskere ser kampen mod klimaforandringer som prioriteringsområde nummer to, mens valget for det samlede EU falder på bæredygtig vækst (dog tæt fuldt af kampen mod klimaforandringer).

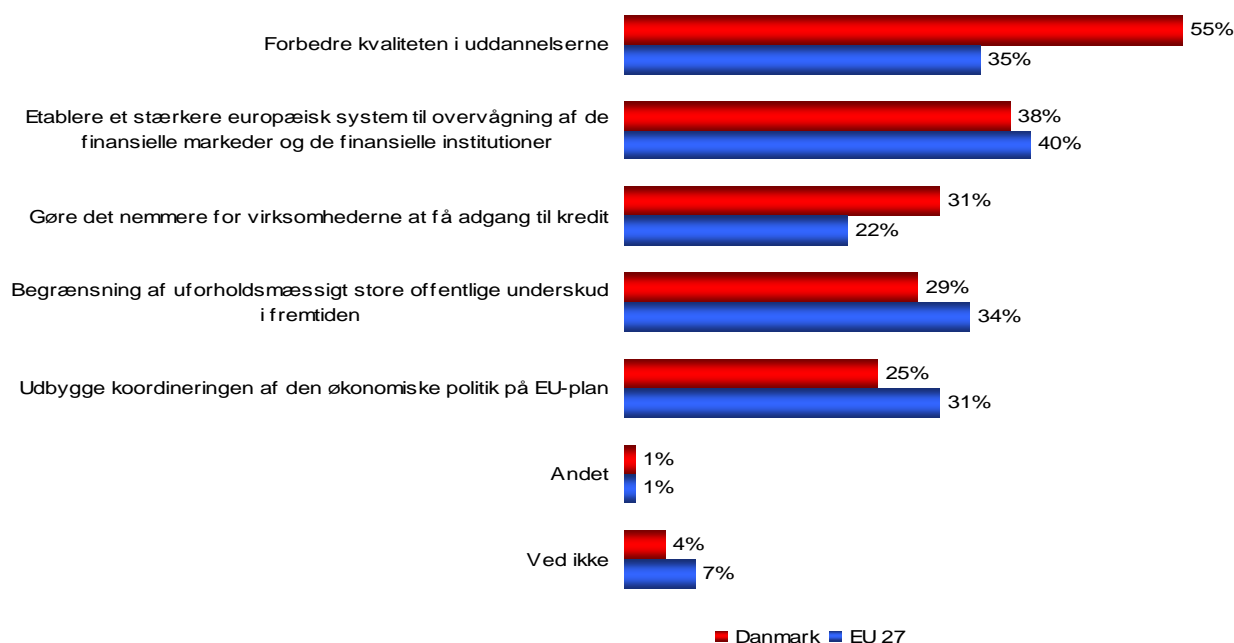
**Figur 6.1 (QG1): Hvilke af følgende områder mener du bør prioriteres højest i EU i de kommende år?**



Danskerne anser det som vigtigt at forbedre kvaliteten i uddannelserne i arbejdet med den økonomiske genopretning (figur 6.2).

Det samlede EU mener, at vejen til at sikre den økonomiske genopretning er gennem en etablering af et stærkere system til overvågning af de finansielle markeder og de finansielle institutioner, et område danskerne sætter på en anden plads.

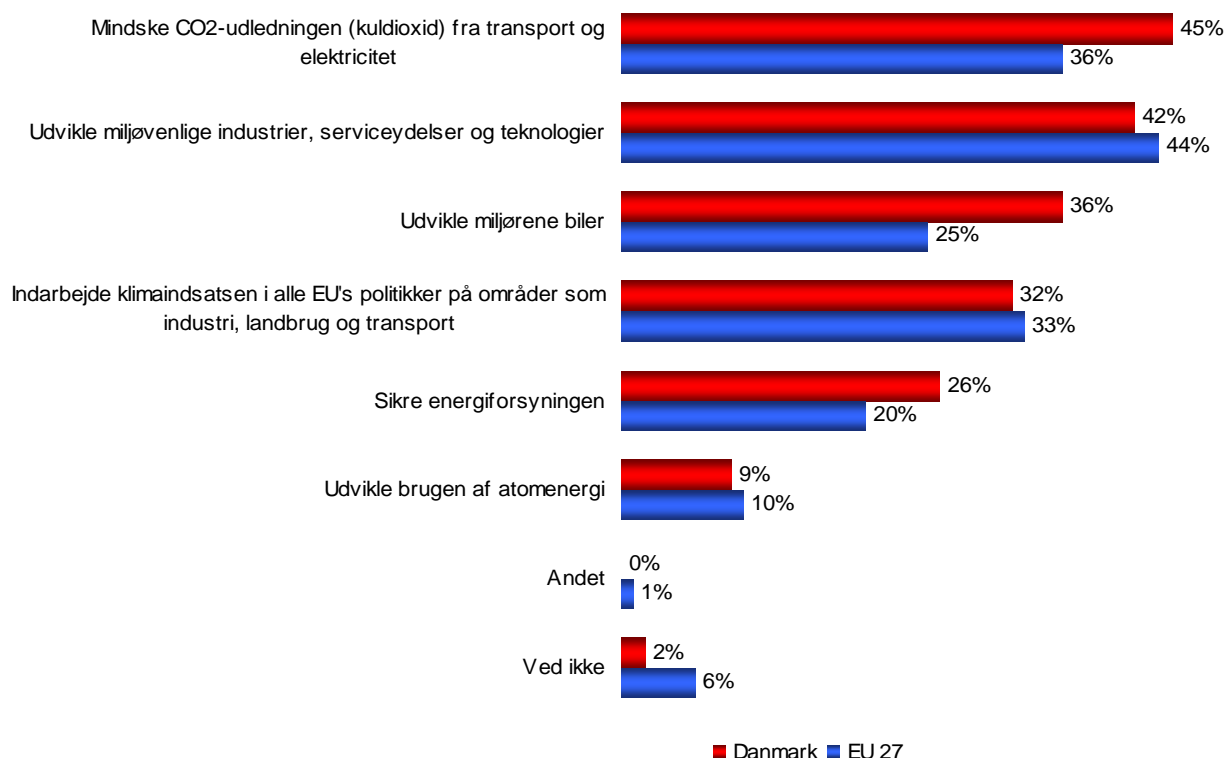
**Figur 6.2 (QG2): Hvilke af følgende aspekter bør prioriteres i EU for at sikre den økonomiske genopretning?[Op til to svar]**



Kampen mod klimaforandringerne, som danskerne vurderer som anden prioritet de kommende år, skal gribes an ved at mindske CO2-udledningen fra transport og elektricitet, tæt fulgt af udvikling af miljøvenlige industrier, serviceydelser og teknologier, se figur 6.3. Både i EU og i Danmark svarer ca. 1 ud af 10, at EU bør udvikle brugen af atomenergi.

Størst afstand mellem EU og Danmark findes for udviklingen af miljø-rene biler. Der er 11 % flere danskere, der svarer dette. Det kan have en sammenhæng med, at Danmark ikke er et bil-producerende land, mens flere store EU land er store bilproducenter, og dermed har en anden holdning til denne problematik.

**Figur 6.3 (QG3): Hvilke af følgende aspekter bør prioriteres i EU for at bekæmpe klimaforandringerne? [Op til to svar]**

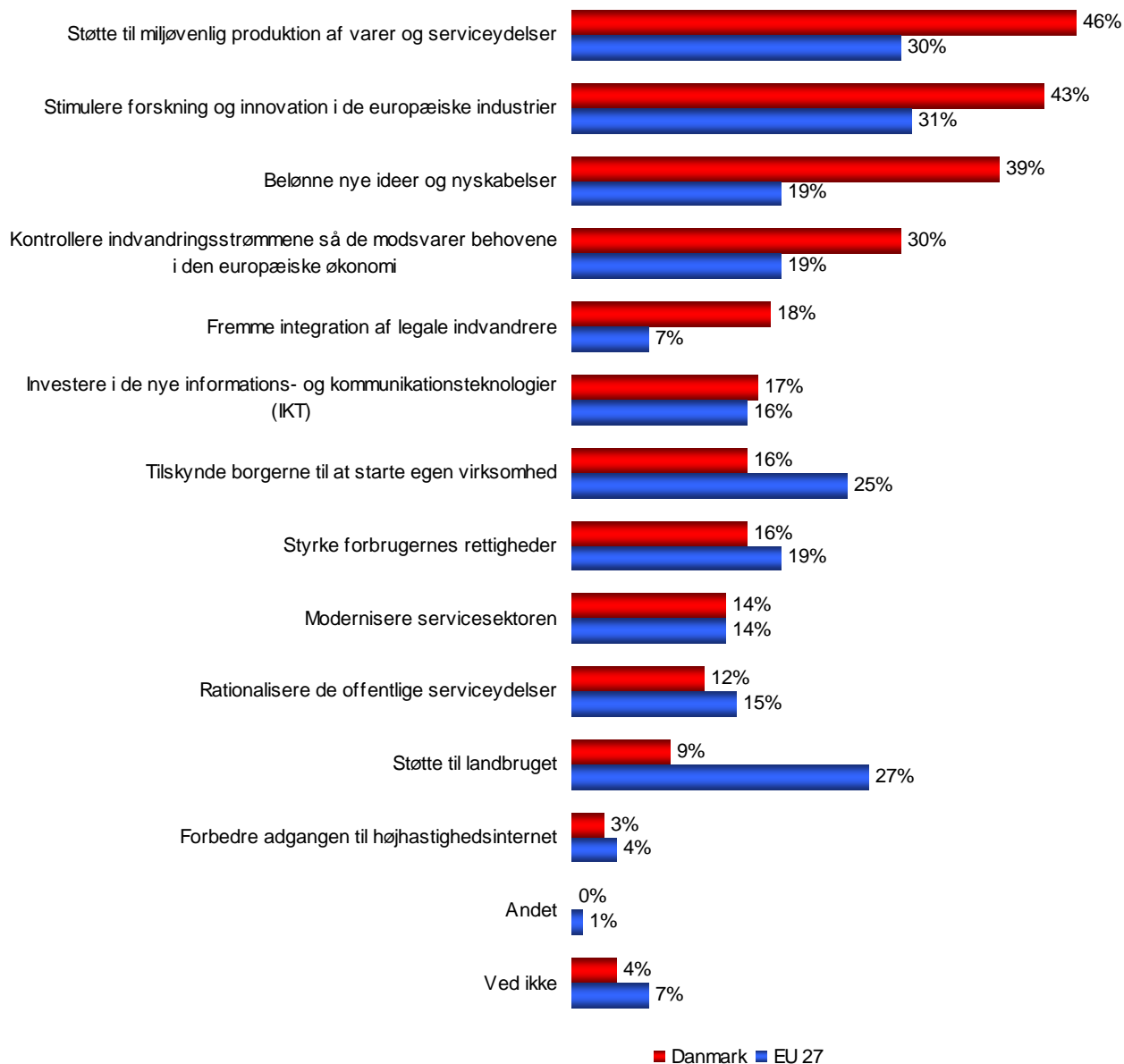


Bæredygtig vækst, som danskerne placerer på en 4 plads ud af 5 prioriteringsområder, kan ifølge danskerne underbygges ved at give støtte til miljøvenlig produktion af varer og serviceydelser, samt ved at stimulere forskning og innovation i de europæiske industrier.

Der er generelt ret store afstande mellem, hvad danskerne synes der skal prioriteres i forhold til, hvad der menes i det samlede EU, jf. figur 6.4, hvor den største afstand findes for forslaget om at belønne nye ideer og nyskabelser, med 39 % opbakning i Danmark, mod 19 % i det samlede EU. Modsat er der langt større opbakning til støtte for landbruget i EU, med en andel på 27 %, mod 9 % i Danmark.



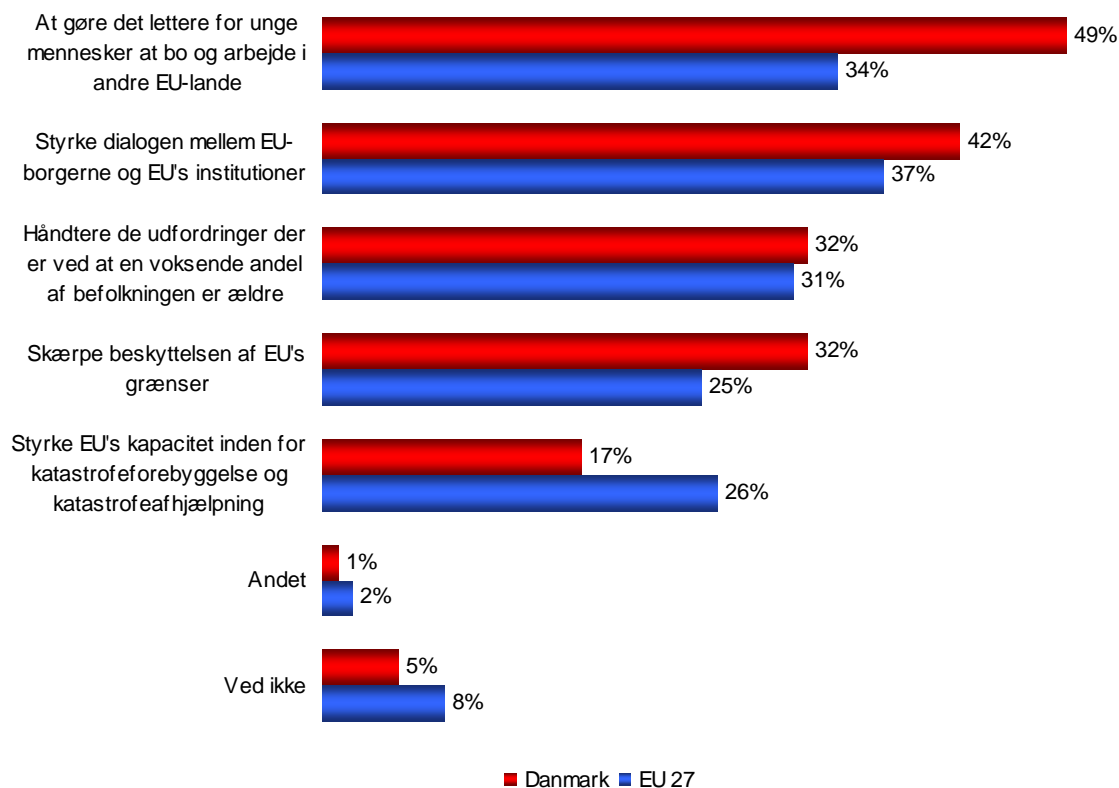
**Figur 6.4 (QG4): Hvilke af følgende aspekter bør prioriteres i EU for at skabe bæredygtig vækst? [Op til tre svar]**



I figur 6.5, hvor der skal prioriteres mellem forskellige tiltag for at skabe fremskridt på borgerrettighedsområdet, (prioriteret på en femte plads af danskerne, ud af fem områder), kan der ses en noget større enighed mellem danskere og det samlede EU med hensyn til rangering af prioriteringsområder.

At gøre det lettere for unge mennesker at bo og arbejde i andre EU-lande samt en styrkelse af dialogen mellem EU-borgere og EU's institutioner er de to top prioriteringsområder i det samlede EU og i Danmark.

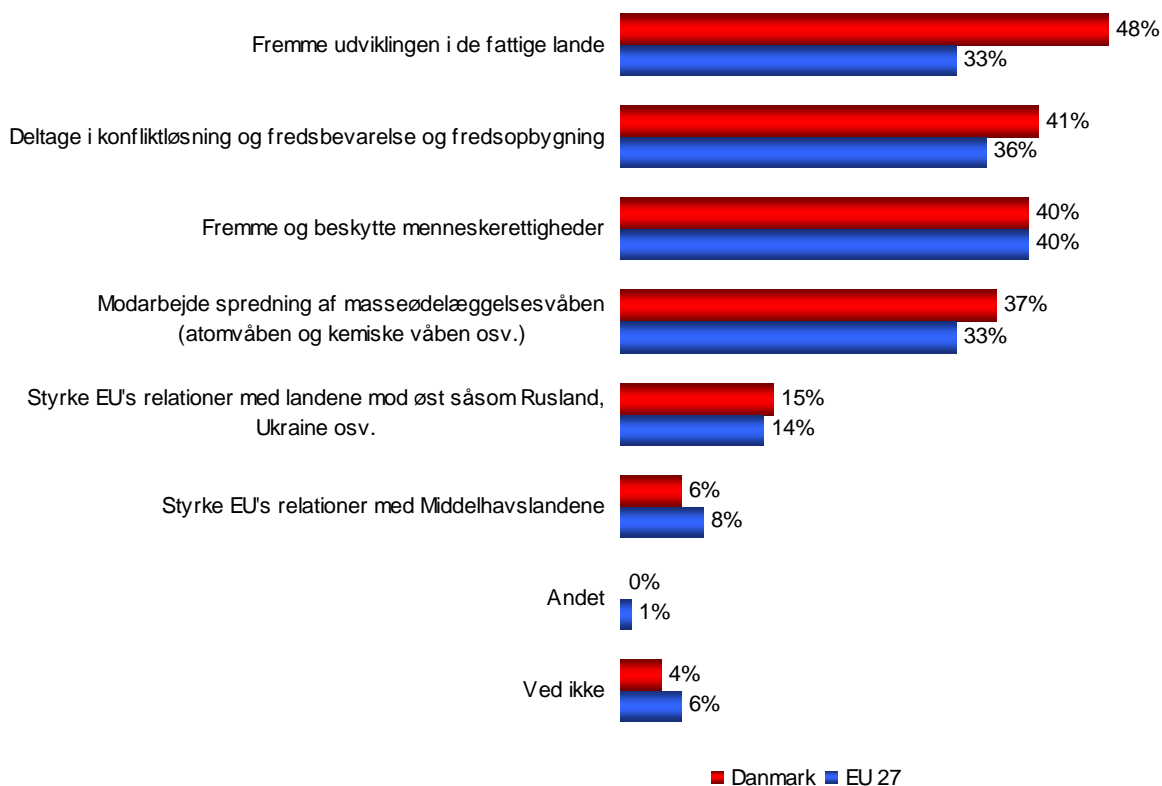
**Figur 6.5 (QG5): Hvilke af følgende aspekter bør prioriteres i EU for at skabe fremskridt på borgerrettighedsområdet? [Op til to svar]**



Hvad angår løsninger til, hvordan EU kan bidrage til at skabe stabilitet i verden, svarer danskerne igen noget anderledes end det samlede EU, se figur 6.6.

Danskerne sætter primært fokus på at fremme udviklingen i de fattige lande, mens det i det samlede EU er fremme og beskyttelse af menneskerettigheder, som har første prioritet. En tredjedel (dog lidt flere i Danmark) mener, at en indsats for at modarbejde spredning af masseødelæggelsesvåben (atomvåben og kemiske våben osv.) bør prioriteres som et af to områder i EU's bidrag til at skabe stabilitet i verden.

**Figur 6.6 (QG6): Hvilke af følgende aspekter bør prioriteres af EU for at bidrage til at skabe stabilitet i verden?**  
**[Op til to svar]**



## Konklusioner

Overordnet er der stor enighed i prioriteterne mellem danskerne og det samlede EU.

Resultaterne viser, at danskerne, i lighed med det samlede EU, ønsker et EU, der fokuserer på økonomisk genopretning. Dernæst ønsker danskere et EU, der kæmper mod klimaforandringer. Kampen mod klimaforandringerne skal kæmpes ved at mindske CO<sub>2</sub>-udledningen fra transport og elektricitet samt ved at udvikle miljøvenlige industrier, serviceydelser og teknologier.

Uddannelse med forbedret kvalitet og et stærkere system til overvågning af de finansielle markeder og de finansielle institutioner skal prioriteres i den økonomiske genopretning.

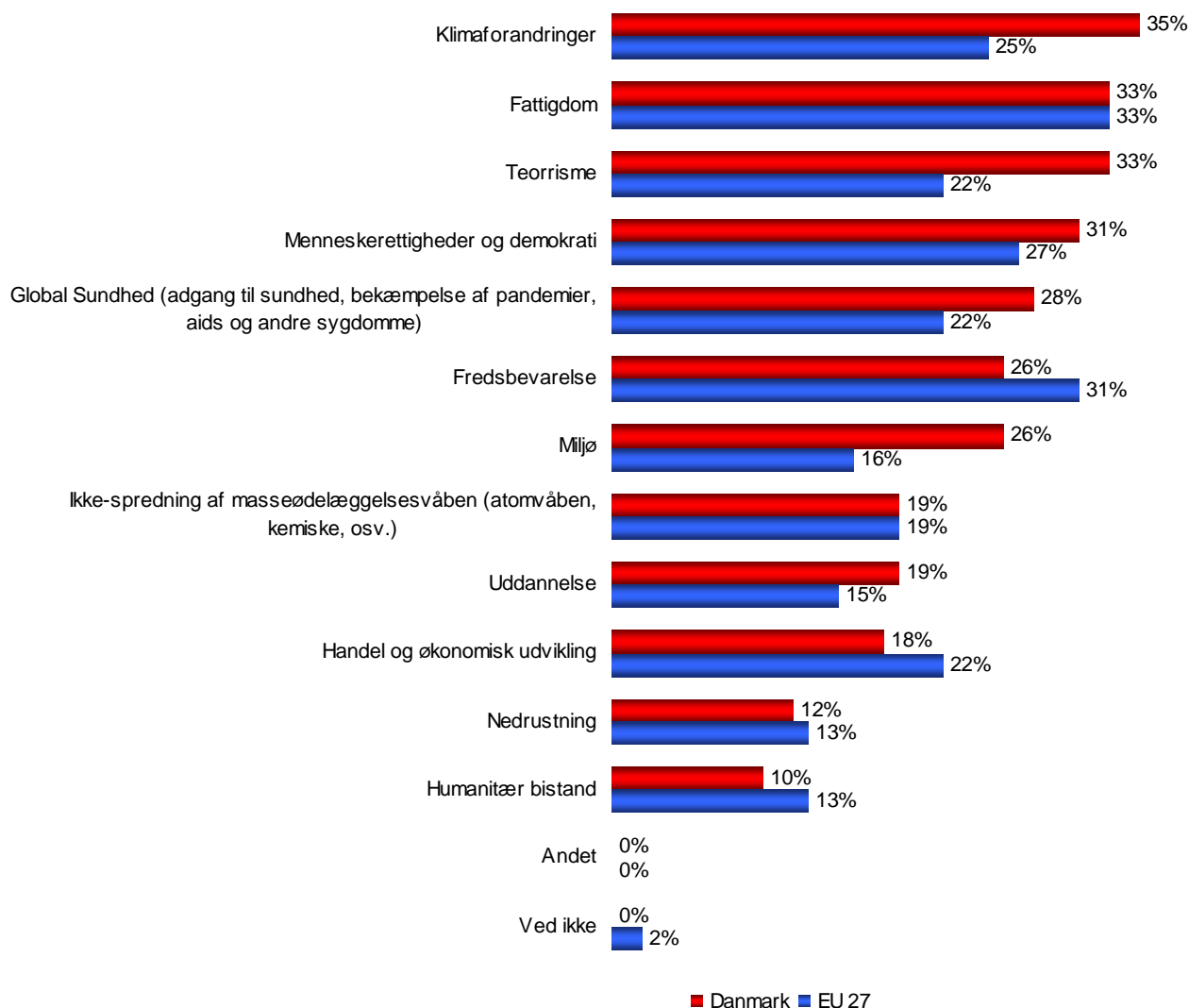
## Kapitel 7 Holdninger til EU's samarbejde med resten af verden

Kapitel 7 omhandler holdninger til EU's samarbejde med resten af verden, dvs. EU's udenrigspolitik. Mens der i det foregående kapitel blev analyseret, hvad EU kan bidrage med, dækker kapitlet en analyse over områder, som EU bør gå sammen med globale aktører for at ændre.

### Globale trusler og udfordringer

Klimaforandringer, fattigdom og terrorisme vurderes af danskerne som de globale trusler EU skal fokusere på i samarbejdet med resten af verden, jf. figur 7.1, hvis danskerne fik lov til at bestemme. Som de tre sidste områder, blandt de listede, findes handel og økonomisk udvikling, nedrustning og humanitær bistand. Dette opfattes ikke i lige stor grad enten som noget, der ikke er indenfor EU's mandat, eller som er mindre vigtig i arbejdet med globale trusler og udfordringer.

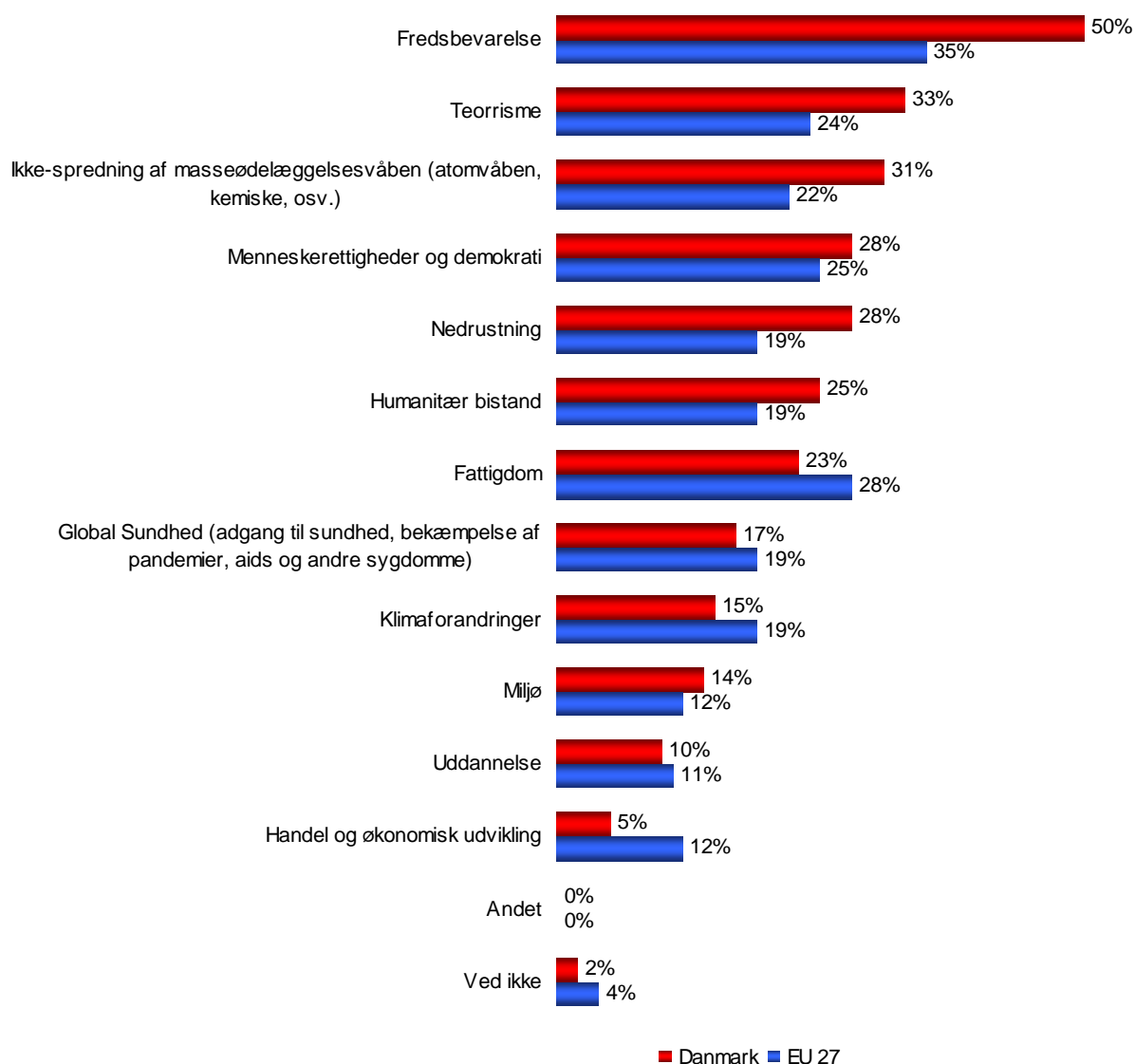
**Figur 7.1 (QH1): Hvilke af følgende globale trusler og udfordringer skal EU efter din mening fokusere på i samarbejdet med resten af verden? [Op til tre svar]**



I figur 7.2 er der listet 12 områder, og der må siges at være god spredning, med andele på 20-30 % for mange områder, hvilket kan tolkes som et tegn på at FN bør spille en større rolle på en række områder. FN ses som den organisation over nogen, der kan bidrage til at finde løsninger til globale trusler og udfordringer.

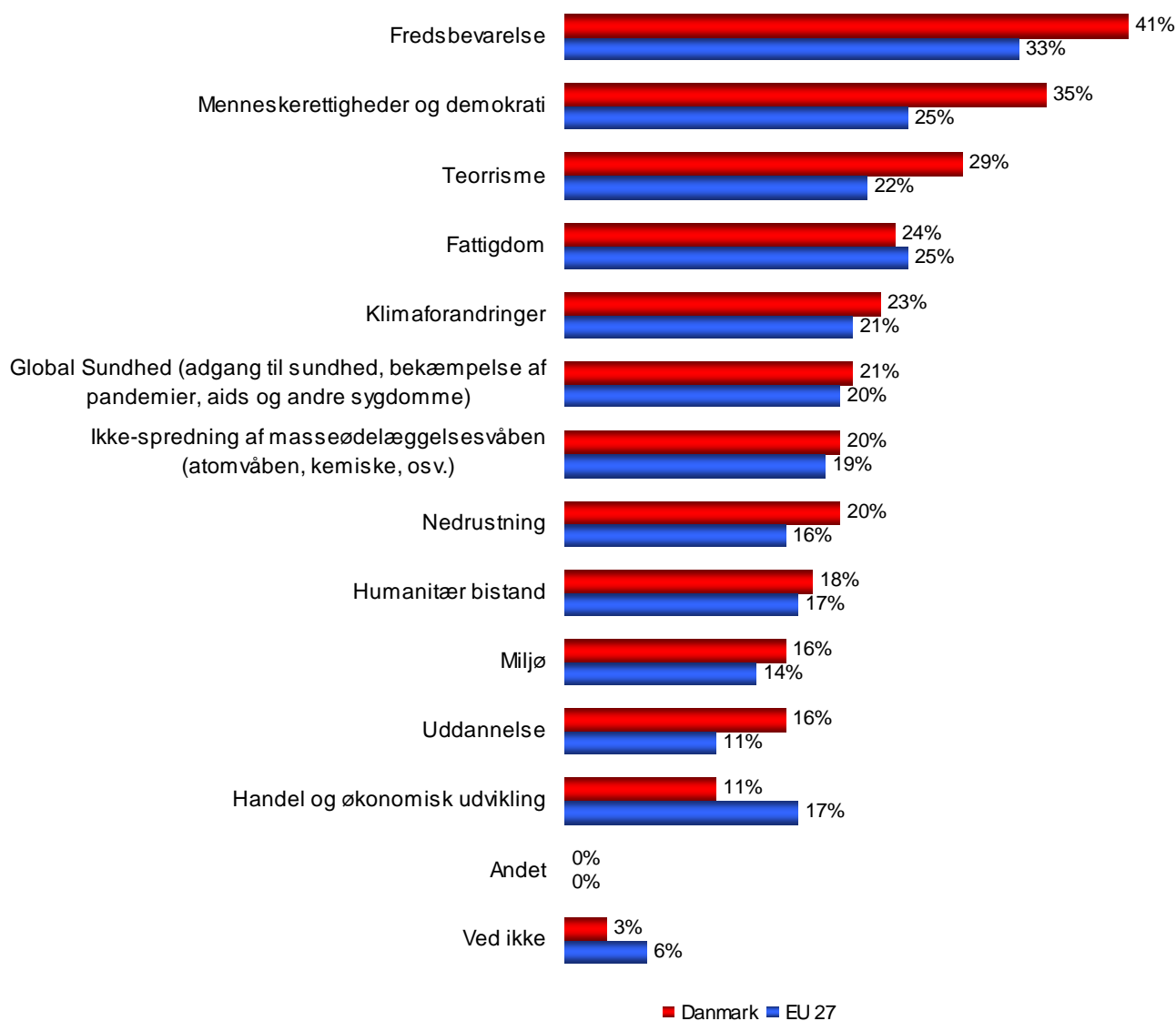
I det samlede EU (Danmark inkluderet) opfattes fredsbevarelse som det område, hvor FN bør spille en større rolle.

**Figur 7.2 (QH2a): Med hensyn til hvilke af følgende globale trusler og udfordringer bør FN efter din mening spille en større rolle? [Op til tre svar]**



Områderne listet i figur 7.2 går igen i figur 7.3, hvor de her vurderes i forhold til hvilket område et øget samarbejde mellem EU og FN kan give det største udbytte. Rangeringen er noget anderledes end i figur 7.2, med fredsbevarelse som vigtigste prioritet ifølge danskerne. I det samlede EU indikerer den største andel af svar området menneskerettigheder og demokrati.

**Figur 7.3 (QH2b) Og med hensyn til hvilke af følgende globale trusler og udfordringer kan et øget samarbejde mellem EU og FN efter din mening give det største udbytte? [Op til tre svar]**



## Konklusioner

Resultaterne viser danskernes holdninger til EU og andre aktører på den globale arena. Mens danskerne synes, at EU skal arbejde mod klimaforandringer og fattigdom, ser danskerne FN's vigtigste opgave som værende fredsbevarelse og kampen mod terrorisme. Et øget samarbejde mellem EU og FN kunne være til gavn for fredsbevarelse samt menneskerettigheder og demokrati.

## Tekniske specifikationer

### ***STANDARD EUROBAROMETER 72*** ***TECHNICAL SPECIFICATIONS***

Between the 23<sup>rd</sup> of October and the 18<sup>th</sup> of November 2009, TNS Opinion & Social, a consortium created between TNS plc and TNS opinion, carried out wave 72.4 of the EUROBAROMETER, on request of the EUROPEAN COMMISSION, Directorate-General for Communication, "Research and Political Analysis".

The EUROBAROMETER 72.4 is the "STANDARD EUROBAROMETER 72" and covers the population of the respective nationalities of the European Union Member States, resident in each of the Member States and aged 15 years and over. The STANDARD EUROBAROMETER 72 has also been conducted in the three candidate countries (Croatia, Turkey and the Former Yugoslav Republic of Macedonia) and in the Turkish Cypriot Community. In these countries, the survey covers the national population of citizens and the population of citizens of all the European Union Member States that are residents in these countries and have a sufficient command of the national languages to answer the questionnaire. The basic sample design applied in all states is a multi-stage, random (probability) one. In each country, a number of sampling points was drawn with probability proportional to population size (for a total coverage of the country) and to population density.

In order to do so, the sampling points were drawn systematically from each of the "administrative regional units", after stratification by individual unit and type of area. They thus represent the whole territory of the countries surveyed according to the EUROSTAT NUTS II (or equivalent) and according to the distribution of the resident population of the respective nationalities in terms of metropolitan, urban and rural areas. In each of the selected sampling points, a starting address was drawn, at random. Further addresses (every Nth address) were selected by standard "random route" procedures, from the initial address. In each household, the respondent was drawn, at random (following the "closest birthday rule"). All interviews were conducted face-to-face in people's homes and in the appropriate national language. As far as the data capture is concerned, CAPI (*Computer Assisted Personal Interview*) was used in those countries where this technique was available.

ABBREVIATIONS	COUNTRIES	INSTITUTES	N° INTERVIEWS	FIELDWORK DATES		POPULATION 15+
BE	Belgium	TNS Dimarso	1.006	30/10/2009	17/11/2009	8.866.411
BG	Bulgaria	TNS BBSS	1.008	29/10/2009	09/11/2009	6.584.957
CZ	Czech Rep.	TNS Aisa	1.056	30/10/2009	13/11/2009	8.987.535
DK	Denmark	TNS Gallup DK	1.006	24/10/2009	17/11/2009	4.503.365
DE	Germany	TNS Infratest	1.514	30/10/2009	15/11/2009	64.545.601
EE	Estonia	Emor	1.002	23/10/2009	16/11/2009	916.000
IE	Ireland	TNS MRBI	1.011	30/10/2009	15/11/2009	3.375.399
EL	Greece	TNS ICAP	1.000	28/10/2009	15/11/2009	8.693.566
ES	Spain	TNS Demoscopia	1.020	30/10/2009	17/11/2009	39.059.211
FR	France	TNS Sofres	1.005	28/10/2009	16/11/2009	47.620.942
IT	Italy	TNS Infratest	1.036	30/10/2009	14/11/2009	51.252.247
CY	Rep. of Cyprus	Synovate	506	26/10/2009	15/11/2009	651.400
LV	Latvia	TNS Latvia	1.006	30/10/2009	16/11/2009	1.448.719
LT	Lithuania	TNS Gallup Lithuania	1.023	27/10/2009	11/11/2009	2.849.359
LU	Luxembourg	TNS ILReS	502	27/10/2009	15/11/2009	404.907
HU	Hungary	TNS Hungary	1.023	29/10/2009	15/11/2009	8.320.614
MT	Malta	MISCO	500	28/10/2009	14/11/2009	335.476
NL	Netherlands	TNS NIPO	1.004	29/10/2009	18/11/2009	13.017.690
AT	Austria	Österreichisches Gallup-Institut	1.030	27/10/2009	13/11/2009	6.973.277
PL	Poland	TNS OBOP	1.000	30/10/2009	15/11/2009	32.306.436
PT	Portugal	TNS EUROTESTE	1.025	29/10/2009	15/11/2009	8.080.915
RO	Romania	TNS CSOP	1.021	30/10/2009	11/11/2009	18.246.731
SI	Slovenia	RM PLUS	1.015	24/10/2009	15/11/2009	1.748.308
SK	Slovakia	TNS AISA SK	1.040	30/10/2009	15/11/2009	4.549.954
FI	Finland	TNS Gallup Oy	1.018	29/10/2009	18/11/2009	4.412.321
SE	Sweden	TNS GALLUP	1.032	26/10/2009	15/11/2009	7.723.931
UK	United Kingdom	TNS UK	1.322	30/10/2009	17/11/2009	51.081.866
<b>TOTAL EU27</b>			<b>26.731</b>	<b>23/10/2009</b>	<b>18/11/2009</b>	<b>406.557.138</b>
CY(tcc)	Turkish Cypriot Community	Kadem	500	02/11/2009	14/11/2009	143.226
HR	Croatia	Puls	1.000	27/10/2009	12/11/2009	3.749.400
TR	Turkey	TNS PIAR	1.002	27/10/2009	15/11/2009	52.728.513
MK	Former Yugoslav Rep. of Macedonia	TNS Brima	1.005	27/10/2009	02/11/2009	1.678.404
<b>TOTAL</b>			<b>30.238</b>	<b>23/10/2009</b>	<b>18/11/2009</b>	<b>464.856.681</b>



For each country a comparison between the sample and the universe was carried out. The Universe description was derived from Eurostat population data or from national statistics offices. For all countries surveyed, a national weighting procedure, using marginal and intercellular weighting, was carried out based on this Universe description. In all countries, gender, age, region and size of locality were introduced in the iteration procedure. For international weighting (i.e. EU averages), TNS Opinion & Social applies the official population figures as provided by EUROSTAT or national statistic offices. The total population figures for input in this post-weighting procedure are listed above.

Readers are reminded that survey results are estimations, the accuracy of which, everything being equal, rests upon the sample size and upon the observed percentage. With samples of about 1,000 interviews, the real percentages vary within the following confidence limits:

<b>Observed percentages</b>	10% or 90%	20% or 80%	30% or 70%	40% or 60%	50%
<b>Confidence limits</b>	± 1.9 points	± 2.5 points	± 2.7 points	± 3.0 points	± 3.1 points

## Spørgeskema

<b>A</b>	Projektnummer <b>(101-105)</b> <div style="border: 1px solid black; width: 100px; height: 20px; margin-top: 5px;"></div>							
	EB72.3 A							
<b>B</b>	Landekode <b>(106-107)</b> <div style="border: 1px solid black; width: 60px; height: 20px; margin-top: 5px;"></div>							
	EB72.3 B							
<b>C</b>	Vores undersøgelsesnummer <b>(108-110)</b> <div style="border: 1px solid black; width: 80px; height: 20px; margin-top: 5px;"></div>							
	EB72.3 C							
<b>D</b>	Interviewnummer <b>(111-116)</b> <div style="border: 1px solid black; width: 120px; height: 20px; margin-top: 5px;"></div>							
	EB72.3 D							
<b>E</b>	Split sample <div style="display: flex; justify-content: space-between; align-items: flex-end; margin-top: 10px;"> <div style="width: 70%;"> <table border="1" style="width: 100%; border-collapse: collapse;"> <tr> <td style="width: 50px; text-align: center;">A</td> <td style="width: 700px;"></td> </tr> <tr> <td style="text-align: center;">B</td> <td></td> </tr> </table> </div> <div style="width: 25%; text-align: center;"> <b>(117)</b>  1  2 </div> </div>	A		B				
A								
B								
	EB72.1 E							
	PUNKT 28 STILLES KUN I TYRKIET							
	PUNKT 29 STILLES KUN I KROATIEN							
	PUNKT 30 STILLES KUN I DET TYRKISK-CYPRIOTISKE SAMFUND							
	PUNKT 31 STILLES KUN I DEN TIDLIGERE JUGOSLAVISKE REPUBLIK MAKEDONIEN							
<b>Q1</b>	Hvad er din nationalitet? Nævn venligst det eller de lande, der passer. <div style="border: 1px solid black; padding: 5px; margin-top: 5px;">(FLERE SVAR MULIGT)</div> <div style="display: flex; justify-content: space-between; align-items: flex-end; margin-top: 10px;"> <table border="1" style="width: 70%; border-collapse: collapse;"> <tr><td>Belgien</td></tr> <tr><td>Danmark</td></tr> <tr><td>Tyskland</td></tr> <tr><td>Grækenland</td></tr> <tr><td>Spanien</td></tr> <tr><td>Frankrig</td></tr> <tr><td>Irland</td></tr> </table> <div style="width: 25%; text-align: center;"> <b>(138-170)</b>  1,  2,  3,  4,  5,  6,  7, </div> </div>	Belgien	Danmark	Tyskland	Grækenland	Spanien	Frankrig	Irland
Belgien								
Danmark								
Tyskland								
Grækenland								
Spanien								
Frankrig								
Irland								

Italien	8,
Luxembourg	9,
Nederlandene	10,
Portugal	11,
Storbritannien, Nordirland	12,
Østrig	13,
Sverige	14,
Finland	15,
Cypern (Syd)	16,
Tjekkiet	17,
Estland	18,
Ungarn	19,
Letland	20,
Litauen	21,
Malta	22,
Polen	23,
Slovakiet	24,
Slovenien	25,
Bulgarien	26,
Rumænien	27,
Andre lande	32,
Ved ikke (LÆS IKKE OP)	33,

EB72.3 Q1

HVIS ANDRE eller VED IKKE AFSLUTTES INTERVIEWET

SPØRGSMÅL OM HOVEDTENDENSER

QA1 I det store hele, er du så meget tilfreds, nogenlunde tilfreds, ikke særlig tilfreds eller overhovedet ikke tilfreds med din tilværelse? Er du...?

(LÆS OP)

(191)

Meget tilfreds	1
Nogenlunde tilfreds	2
Ikke særlig tilfreds	3
Overhovedet ikke tilfreds	4
Ved ikke (LÆS IKKE OP)	5

EB71.3 QA1

QA2a STILLES IKKE TIL CY(tcc) - CY(tcc) GÅ TIL QA2b

QA2a Hvordan vil du bedømme den nuværende situation inden for følgende områder?

(VIS KORT MED SKALA - KUN ÉT SVAR PR. LINJE)

	(LÆS OP)	Meget god	Ret god	Ret dårlig	Meget dårlig	Ved ikke (LÆS IKKE OP)

(192)	1	Danmarks økonomiske situation	1	2	3	4	5
(193)	2	Europas økonomiske situation	1	2	3	4	5
(194)	3	Den verdensøkonomiske situation	1	2	3	4	5
(195)	4	Din personlige jobsituation	1	2	3	4	5
(196)	5	Din husstands økonomiske situation	1	2	3	4	5
(197)	6	Beskæftigelsessituationen i Danmark	1	2	3	4	5
(198)	7	Den danske miljøsituation	1	2	3	4	5

EB71.3 QA2a

QA3a STILLES IKKE i CY(tcc) - CY(tcc) GÅ TIL QA3b

QA3a	Inden for hvilke af følgende områder, ville du sige, at situationen i Danmark er bedre eller dårligere end for gennemsnittet af EU-landene?
------	---

(VIS KORT MED SKALA - KUN ÉT SVAR PR. LINJE)

	(LÆS OP - ROTER)	Meget bedre	Noget bedre	Noget dårligere	Meget dårligere	Ved ikke (LÆS IKKE OP)
--	------------------	-------------	-------------	-----------------	-----------------	------------------------

(206)	1	Danmarks økonomiske situation	1	2	3	4	5
(207)	2	Beskæftigelsessituationen i Danmark	1	2	3	4	5
(208)	3	Leveomkostningerne i Danmark	1	2	3	4	5
(209)	4	Energipriserne i Danmark	1	2	3	4	5
(210)	5	Livskvaliteten i Danmark	1	2	3	4	5
(211)	6	Den miljømæssige situation i Danmark	1	2	3	4	5

EB70.1 QA7a TREND MODIFIED

QA4a STILLES IKKE i CY(tcc) - CY(tcc) GÅ TIL QA4b

QA4a	Hvad er dine forventninger til det kommende år? - Vil de næste 12 måneder blive bedre, dårligere eller det samme, når det gælder...?
------	--

(ÉT SVAR PR. LINJE)

	(LÆS OP)	Bedre	Dårligere	Det samme	Ved ikke (LÆS IKKE OP)
--	----------	-------	-----------	-----------	---------------------------

(218)	1	Din tilværelse i almindelighed	1	2	3	4
(219)	2	Den økonomiske situation i Danmark	1	2	3	4
(220)	3	Den økonomiske situation i din husstand	1	2	3	4
(221)	4	Beskæftigelsessituationen i Danmark	1	2	3	4
(222)	5	Din personlige jobsituation	1	2	3	4
(223)	6	Den økonomiske situation i EU	1	2	3	4
(224)	7	Den verdensøkonomiske situation	1	2	3	4
(225)	8	Den miljømæssige situation i Danmark	1	2	3	4

EB71.3 QA3a (ITEM 1-7) + EB70.1 QA6a (ITEM 8) TREND MODIFIED

QA5a OG QA6a STILLES IKKE TIL CY(tcc) - CY(tcc) GÅ TIL QA5b

QA5a Hvad mener du, er de to vigtigste problemstillinger, Danmark står over for lige nu?

(VIS KORT - LÆS OP - MAX. 2 SVAR)

(234-250)

Kriminalitet	1,
Den økonomiske situation	2,
Stigende priser/inflation	3,
Skat	4,
Arbejdsløshed	5,
Terrorisme	6,
Forsvars-/udenrigspolitik	7,
Boligforhold	8,
Indvandring	9,
Sundhedssystemet	10,
Uddannelsessystemet	11,
Pensioner	12,
Miljøet	13,
Energi	14,
Andet - (LÆS IKKE OP)	15,
Ingen (LÆS IKKE OP)	16,
Ved ikke (LÆS IKKE OP)	17,

EB71.3 QA4a TREND MODIFIED

QA6a Og hvad synes du selv er de 2 største problemer du står over for i øjeblikket?

(VIS KORT - LÆS OP - MAX. 2 SVAR)

(251-267)

Kriminalitet	1,
Den økonomiske situation	2,

Stigende priser/inflation	3,
Skat	4,
Arbejdsløshed	5,
Terrorisme	6,
Forsvars-/udenrigspolitik	7,
Boligsituation	8,
Indvandring	9,
Sundhedssystemet	10,
Uddannelsessystemet	11,
Pension/efterløn	12,
Miljøet	13,
Energi	14,
Andet (LÆS IKKE OP)	15,
Ingen (LÆS IKKE OP)	16,
Ved ikke (LÆS IKKE OP)	17,

EB71.3 QA5a TREND MODIFIED

QA7a og QA8a STILLES KUN TIL EU27 - FYROM, TR OG HR GÅ TIL QA7b - CY(tcc) GÅ TIL QA7c

QA7a I almindelighed mener du så, at Danmarks medlemskab af EU er...?

(LÆS OP)

(302)

En god ting	1
En dårlig ting	2
Hverken godt eller dårligt	3
Ved ikke (LÆS IKKE OP)	4

EB71.3 QA6a

QA8a Alt taget i betragtning mener du så, at Danmark har haft fordel eller ej af sit medlemskab af EU?

(303)

Har haft fordel	1
Har ikke haft fordel	2
Ved ikke (LÆS IKKE OP)	3

EB71.3 QA7a

QA9a STILLES IKKE TIL CY(tcc) - CY(tcc) GÅ TIL QA9b

QA9a Synes du, at tingene på nuværende tidspunkt, går i den rigtige eller i den forkerte retning i...?

(ÉT SVAR PR. LINJE)

	(LÆS OP)	Tingene går i den rigtige retning	Tingene går i den forkerte retning	Hverken det ene eller det andet (LÆS IKKE OP)	Ved ikke (LÆS IKKE OP)
--	----------	--	---	---	------------------------------------

(308)	1	Danmark	1	2	3	4
(309)	2	EU	1	2	3	4
(310)	3	USA	1	2	3	4

EB71.3 QA8a (ITEMS 1-2) + EB71.1 QA8a (ITEM 3)

STILLES TIL ALLE

QA10	Jeg vil gerne spørge dig, hvor meget tillid du har til visse institutioner. Fortæl mig venligst for hver af de følgende institutioner, om du er tilbøjelig til at have tillid til eller tilbøjelig til ikke at have tillid til den.
------	---

(ÉT SVAR PR. LINJE)

	(LÆS OP)	Tilbøjelig til at have tillid til	Tilbøjelig til ikke at have tillid til	Ved ikke (LÆS IKKE OP)
--	----------	-----------------------------------	--	------------------------

(314)	1	Pressen	1	2	3
(315)	2	Radioen	1	2	3
(316)	3	TV	1	2	3
(317)	4	Internettet	1	2	3
(318)	5	Militæret	1	2	3
(319)	6	(IKKE I CY(tcc)) Det danske retssystem	1	2	3
(320)	7	De politiske partier	1	2	3
(321)	8	(IKKE I CY(tcc)) Den danske regering	1	2	3
(322)	9	(IKKE I CY(tcc)) Folketinget	1	2	3
(323)	10	EU	1	2	3
(324)	11	FN	1	2	3
(325)	12	De regionale eller lokale offentlige myndigheder	1	2	3
(326)	13	NATO	1	2	3

EB71.3 QA9 (items 6-11) + EB69.2 QA12 (items 1-5) + EB70.1 QA12 (item 12-13)

QA11	Generelt set, hvilket image har EU for dig: Meget positivt, ret positivt, neutralt, ret negativt eller meget negativt?
------	--

(KUN ÉT SVAR)

	(327)
Meget positivt	1
Ret positivt	2
Neutralt image	3
Ret negativt image	4
Meget negativt image	5
Ved ikke (LÆS IKKE OP)	6

EB71.3 QA10

QA12	Hvad betyder EU for dig personligt?
------	-------------------------------------

(VIS KORT - LÆS OP - FLERE SVAR MULIGT - ROTERES FRA TOP TIL BUND/FRA BUND TIL TOP)

(328-343)

Fred	1,
Økonomisk velstand	2,
Demokrati	3,
Social sikkerhed	4,
Frihed til at rejse, studere og arbejde overalt i EU	5,
Kulturel mangfoldighed	6,
Mere at skulle have sagt i verden	7,
Euroen	8,
Arbejdsløshed	9,
Bureaukrati	10,
Spild af penge	11,
Tab af vores kulturelle identitet	12,
Mere kriminalitet	13,
Ikke nok kontrol ved grænserne udadtil	14,
Andet (LÆS IKKE OP)	15,
Ved ikke (LÆS IKKE OP)	16,

EB71.3 QA11

QA13 Har du hørt om...?

	(LÆS OP)	Ja	Nej	Ved ikke (LÆS IKKE OP)
--	----------	----	-----	---------------------------

(344)	1	Europa-Parlamentet	1	2	3
(345)	2	Europa-Kommissionen	1	2	3
(346)	3	Rådet for Den Europæiske Union	1	2	3
(347)	4	Den europæiske Centralbank	1	2	3

EB71.3 QA13 (item 1, 2, 4) + EB70.1 QA16 (item 3)

QA14 Fortæl mig venligst for hver af de følgende europæiske institutioner, om du er tilbøjelig til at have tillid til eller tilbøjelig til ikke at have tillid til dem.

(ÉT SVAR PR. LINJE)

	(LÆS OP)	Tilbøjelig til at have tillid til dem	Tilbøjelig til ikke at have tillid til dem	Ved ikke (LÆS IKKE OP)
--	----------	---------------------------------------	--	---------------------------

(348)	1	Europa-Parlamentet	1	2	3
(349)	2	Europa-Kommissionen	1	2	3
(350)	3	Rådet for Den Europæiske Union	1	2	3
(351)	4	Den europæiske Centralbank	1	2	3

EB71.3 QA14 (item 1, 2, 4) + EB70.1 QA18 (item 3)



QA15	Hvad er din mening om følgende udsagn? Fortæl mig venligst for hvert udsagn, om du er for eller imod.
------	---

(ÉT SVAR PR. LINJE)

	(LÆS OP - ROTER)	For	Imod	Ved ikke (LÆS IKKE OP)
(352)	1 En europæisk monetær union med en fælles mønt, euroen	1	2	3
(353)	2 En yderligere udvidelse af EU til at omfatte andre lande i fremtiden	1	2	3
(354)	3 At tempoet for opbygningen af Europa er hurtigere i én gruppe af lande end i andre lande	1	2	3

EB71.3 QA15

QA16	Europæisk integration har haft fokus på adskillige spørgsmål i løbet af de sidste år. Efter din mening, hvilke aspekter burde der lægges vægt på af de europæiske institutioner i de kommende år for at styrke EU i fremtiden?
------	--

(VIS KORT - LÆS OP - ROTÉR - MAX. 3 SVAR)

	(355-372)
Det indre marked	1,
Kulturpolitik	2,
Udenrigspolitik	3,
Forsvarspolitik	4,
Indvandringsspørgsmål	5,
Uddannelsespolitik	6,
Miljøspørgsmål	7,
Energispørgsmål	8,
Solidaritet med fattigere regioner	9,
Videnskabelig forskning	10,
Social- og sundhedsspørgsmål	11,
Kampen mod kriminalitet	12,
Kampen mod klimaforandringer	13,
Økonomiske anliggender	14,
Transport og energi-infrastruktur	15,
Andet (LÆS IKKE OP)	16,
Ingen af disse (LÆS IKKE OP)	17,
Ved ikke (LÆS IKKE OP)	18,

EB71.3 QA18 TREND MODIFIED

QA17	Kan du for hvert af de følgende udsagn om EU fortælle mig, om du mener, at det passer eller ikke passer at ...?
------	---

(ÉT SVAR PR. LINJE)

	(LÆS OP - ROTER)	Passer	Passer ikke	Ved ikke
--	------------------	--------	-------------	----------

				(LÆS IKKE OP)
--	--	--	--	---------------

(373)	1	EU består i øjeblikket af 25 medlemslande	1	2	3
	2	Irerne stemte "ja" i den anden folkeafstemning om Lissabon-traktaten den 2. oktober 2009	1	2	3
(374)					
	3	Eurozonen, dvs. lande hvor valutaen er euro, består i øjeblikket af 12 medlemslande	1	2	3
(375)					
	4	(KUN TIL GRUPPE A) Schweiz er medlem af EU	1	2	3
(376)					
(377)	5	(KUN TIL GRUPPE B) Island er medlem af EU	1	2	3

EB70.1 QA24 TREND MODIFIED

QA18a TIL QA19a STILLES IKKE TIL CY(tcc) - CY(tcc) GÅ TIL QA19b

QA18 a	I det store og hele, er du meget tilfreds, nogenlunde tilfreds, ikke særlig tilfreds, eller overhovedet ikke tilfreds med den måde, demokratiet fungerer på her i landet?
--------	---

QA18 b	Og hvad med den måde demokratiet fungerer på i EU?
--------	--

(VIS KORT M. SKALA - KUN ET SVAR PR. KOLONNE)

	(378)	(379)
(LÆS OP)	QA18a	QA18b
	I Danmark	I EU
Meget tilfreds	1	1
Nogenlunde tilfreds	2	2
Ikke særlig tilfreds	3	3
Overhovedet ikke tilfreds	4	4
Ved ikke (LÆS IKKE OP)	5	5

EB68.1 QA11a & b

PUNKT 2 STILLES KUN TIL EU27

QA19 a	Er du tilbøjelig til at være enig eller tilbøjelig til at være uenig i hvert af de følgende udsagn?
--------	---

	(LÆS OP)	Tilbøjelig til at være enig	Tilbøjelig til at være uenig	Ved ikke (LÆS IKKE OP)
--	----------	-----------------------------	------------------------------	------------------------

(380)	1	Jeg forstår, hvordan EU fungerer	1	2	3
(381)	2	I EU bliver der taget godt hensyn til Danmarks interesser	1	2	3

EB71.3 QA12a TREND MODIFIED

STILLES TIL ALLE

QA20	Kan du fortælle mig om du er enig eller uenig i følgende udsagn om opbygningen af Europa?
------	---

(VIS SKALAKORT - KUN ÉT SVAR PR. LINJE)

	(LÆS OP)	Fuldstændig enig	Tilbøjelig til at være enig	Tilbøjelig til at være uenig	Fuldstændig uenig	Ved ikke (LÆS IKKE OP)
(383)	1 EU er vokset for hurtigt	1	2	3	4	5
	2 Det som holder borgerne i de forskellige lande sammen er vigtigere end det, der adskiller dem	1	2	3	4	5
(384)	3 På nuværende tidspunkt savner EU ideer og projekter	1	2	3	4	5
(385)	4 EU er uundværlig når der skal tackles globale udfordringer (klimaforandringer, terrorisme, etc)	1	2	3	4	5
(386)						

EB70.1 QD16

TREND SPØRGSMÅL OM FORMANDSKAB

QA21 TIL QA25 STILLES KUN TIL EU27 - ANDRE GÅ TIL QB1a

QA21	I EU går formandskabet for Rådet for den Europæiske Union (også kaldet Ministerrådet) på tur mellem medlemslandene hvert halve år. Lige nu er det Sveriges tur. Har du for nyligt læst noget i aviserne, hørt noget i radioen eller fjernsynet eller set noget på internettet om Sveriges formandskab?
------	--

(387)

Ja	1
Nej	2
Ved ikke (LÆS IKKE OP)	3

EB71.3 QA19 TREND MODIFIED

STILLES TIL ALLE I EU27

QA23	I EU går formandskabet for Rådet for den Europæiske Union (også kaldet Ministerrådet) på tur mellem medlemslandene hvert halve år. Fra 1. januar 2010 er det Spaniens tur. Har du for nyligt læst noget i aviserne, hørt noget i radioen eller fjernsynet eller set noget på internettet om Spaniens kommende formandskab?
------	--

(389)

Ja	1
Nej	2

Ved ikke (LÆS IKKE OP)

3

EB71.3 QA21 TREND MODIFIED

STILES TIL ALLE I EU27

QA25 Ville du sige, at du er meget optimistisk, forholdsvis optimistisk, forholdsvis pessimistisk eller meget pessimistisk angående EU's fremtid?

(KUN ÉT SVAR)

(391)

Meget optimistisk	1
Forholdsvis optimistisk	2
Forholdsvis pessimistisk	3
Meget pessimistisk	4
Ved ikke (LÆS IKKE OP)	5

EB71.3 QF1

2) EU, VERDEN, GLOBALISERINGEN

STILLES TIL ALLE

QB1a Hvilken af følgende faktorer mener du er mest afgørende for et lands eller en gruppe af landes samlede magt og indflydelse i verden? Først?

QB1b Og derefter?

(VIS KORT - KUN ÉT SVAR PR. KOLONNE)

(412)

(413)

(LÆS OP - Roter nedfra op/oppefra ned)	QB1a	QB1b
	FØRST	DEREFTER
Økonomisk styrke	1	1
Politisk indflydelse	2	2
Militær styrke	3	3
Kulturel indflydelse	4	4
Andet (LÆS IKKE OP)	5	5
Ingen (LÆS IKKE OP)	6	6
Ved ikke (LÆS IKKE OP)	7	7

EB71.3 QB1a, b

QB2a Og hvilke af følgende mener du karakteriserer Den Europæiske Union mest? Først?

QB2b Og derefter?

(VIS KORT - KUN ÉT SVAR PR. KOLONNE)

(414)

(415)

(LÆS OP - Roter nedfra op/oppefra ned) (M)	QB2a	QB2b
	FØRST	DEREFTER
Økonomisk styrke	1	1

Politisk indflydelse	2	2
Militær styrke	3	3
Kulturel indflydelse	4	4
Andet (LÆS IKKE OP)	5	5
Ingen (LÆS IKKE OP)	6	6
Ved ikke (LÆS IKKE OP)	7	7

EB71.3 QB2a, b

QB3	For hvert af følgende udsagn, kan du sige mig om du er fuldstændig enig, delvis enig, delvis uenig eller fuldstændig uenig?
-----	---

(VIS SKALAKORT - KUN ÉT SVAR PR. LINJE)

	(LÆS OP - ROTER)	Fuldstændig enig	Delvis enig	Delvis uenig	Fuldstændig uenig	Ved ikke (LÆS IKKE OP)
(416)	1 Globaliseringen er en mulighed for økonomisk vækst	1	2	3	4	5
(417)	2 Globaliseringen øger den sociale ulighed	1	2	3	4	5
(418)	3 Globaliseringen nødvendiggør, at man har fælles regler på verdensplan ("worldwide governance")	1	2	3	4	5
(419)	4 EU og USA har samme interesser i forhold til globaliseringen	1	2	3	4	5
(420)	5 Globaliseringen beskytter os mod prisstigninger	1	2	3	4	5
(421)	6 Globaliseringen hjælper til at skabe fred i verden	1	2	3	4	5
(422)	7 (IKKE I CY (tcc)) Globaliseringen udgør en trussel mod den danske kultur	1	2	3	4	5
(424)	9 Globaliseringen er kun en god forretning for store virksomheder, ikke for borgerne	1	2	3	4	5
(425)	10 (IKKE I CY (tcc)) Globaliseringen medfører flere udenlandske investeringer i Danmark	1	2	3	4	5
(427)	12 Globaliseringen hjælper udviklingen i de mere fattige lande	1	2	3	4	5

(428)	13	Globaliseringen gør folk mere åbne over for fremmede kulturer	1	2	3	4	5
(429)	14	EU har tilstrækkelig magt og redskaber til at forsvare sine økonomiske interesser i den globale økonomi	1	2	3	4	5
(430)	15	(KUN TIL GRUPPE A) EU hjælper med at beskytte EU-borgerne mod globaliseringens negative virkninger	1	2	3	4	5
(431)	16	(KUN TIL GRUPPE B) EU giver EU-borgerne mulighed for i højere grad at udnytte globaliseringens positive virkninger	1	2	3	4	5

EB71.3 QB3 (item 1-3) EB69.2 QA47a&b (item 4-13)

STILLES TIL ALLE UNDTAGEN CY (tcc) - CY (tcc) GÅ TIL QB4b

QB4a Hvilket af følgende to forslag ligger tættest på din holdning til globaliseringen?

(LÆS OP - KUN ÉT SVAR)

(432)

Globaliseringen er en god mulighed for danske virksomheder, fordi der bliver åbnet nye markeder op	1
Globaliseringen er en trussel mod beskæftigelsen og virksomhederne i Danmark	2
Ved ikke (LÆS IKKE OP)	3

EB71.3 QB4a

STILLES TIL ALLE

QB5 Ville du sige, at den europæiske økonomi klarer sig bedre, klarer sig dårligere eller klarer sig lige så godt som den .... økonomi?

(VIS KORT)

	(LÆS OP)	Klarer sig bedre	Klarer sig dårligere	Klarer sig lige så godt	Ved ikke (LÆS IKKE OP)
--	----------	------------------	----------------------	-------------------------	------------------------

(434)	1	Amerikanske	1	2	3	4
(435)	2	Japanske	1	2	3	4
(436)	3	Kinesiske	1	2	3	4
(437)	4	Indiske	1	2	3	4
(438)	5	Russiske	1	2	3	4
(439)	6	Brasilianske	1	2	3	4

EB71.3 QB7

QB6	Hvilke to af følgende områder bør vores samfund prioritere for at imødegå de største globale udfordringer?
-----	--

(VIS KORT - LÆS HØJT - ROTER - HØJST 2 SVAR)

(440-448)

Miljøbeskyttelse	1,
Social lighed og solidaritet	2,
Fri handel/markedsøkonomi	3,
Kulturel mangfoldighed og åbenhed over for andre	4,
Fremskridt og fornyelse	5,
Traditioner	6,
Andet (LÆS IKKE OP)	7,
Ingen (LÆS IKKE OP)	8,
Ved ikke (LÆS IKKE OP)	9,

EB71.3 QC3

3) DEN FINANSIELLE OG ØKONOMISKE KRISE

QC1	Nogle analytikere mener, at den økonomiske krises indvirkning på arbejdsmarkedet allerede har toppet, og at forholdene vil bedres gradvist herfra og frem. Andre derimod mener, at vi ikke har set det fulde omfang endnu. Hvilken af de to overbevisninger er du mest enig i?
-----	--

(KUN ÉT SVAR)

(469)

Krisens indvirkning på beskæftigelsen har toppet	1
Det bliver værre endnu	2
Ved ikke (LÆS IKKE OP)	3

EB71.2 QB3

QC2	Hvilket af følgende udsagn beskriver bedst den situation, din husstand befinder sig i?
-----	--

(VIS KORT - LÆS OP - KUN ÉT SVAR)

(470)

Din nuværende situation tillader ikke at lægge nogen planer for fremtiden, du tager én dag ad gangen.	1
Du ved godt, hvad du skal de næste seks måneder	2
Du har et lang-tidsoverblik over, hvad din husstand skal i løbet af de næste 1 til 2 år	3
Andet	4
Ved ikke (LÆS IKKE OP)	5

EB71.3 QJ6

QC3	Hvem af disse parter er, efter din mening, i stand til at handle mest effektivt over for de konsekvenser den finansielle og økonomiske krise har affødt?
-----	--

(VIS KORT - LÆS OP - ROTERES - KUN ÉT SVAR)

	(471)	
Den danske regering		1
EU		2
USA		3
G20		4
Den internationale Valutafond (IMF)		5
Andet (LÆS IKKE OP)		6
Ingen (LÆS IKKE OP)		7
Ved ikke (LÆS IKKE OP)		8

EB71.3 QB8

QC4b STILLES KUN TIL LANDE I EU27, SOM IKKE ER MED I EUROZONEN - ANDRE GÅ TIL QC5

QC4b	Kan du fortælle mig om du er fuldstændig enig, tilbøjelig til at være enig, tilbøjelig til at være uenig eller fuldstændig uenig i følgende udsagn: Danmark ville have været bedre beskyttet over for den nuværende finansielle og økonomiske krise, hvis vi havde haft den fælles europæiske valuta, euroen.
------	---

(KUN ÉT SVAR)

	(473)	
Fuldstændig enig		1
Tilbøjelig til at være enig		2
Tilbøjelig til at være uenig		3
Fuldstændig uenig		4
Ved ikke (LÆS IKKE OP)		5

EB71.1 QD6b

QC5 TIL QC8 STILLES KUN TIL EU27 - ANDRE GÅ TIL QC9

QC5	Kan du fortælle mig om du er fuldstændig enig, tilbøjelig til at være enig, tilbøjelig til at være uenig eller fuldstændig uenig i følgende udsagn: Euroen har generelt mildnet de negative følger af den nuværende finansielle og økonomiske krise.
-----	--

(KUN ÉT SVAR)

	(474)	
Fuldstændig enig		1
Tilbøjelig til at være enig		2
Tilbøjelig til at være uenig		3
Fuldstændig uenig		4
Ved ikke (LÆS IKKE OP)		5

EB71.1 QD8

QC6	Der diskuteres for tiden i EU's institutioner en række tiltag for at bekæmpe den nuværende økonomiske og finansielle krise. For hvert af disse tiltag vil jeg bede dig om at fortælle mig, om du tror det vil være effektivt til at bekæmpe krisen eller ej?
-----	--

(VIS KORT MED SKALA - KUN ÉT SVAR PR. LINJE)



	(LÆS OP)	Meget effektivt	Forholdsvi s effektivt	Ikke særligt effektivt	Slet ikke effektivt	Ved ikke (LÆS IKKE OP)
--	----------	-----------------	---------------------------	------------------------	---------------------	------------------------

(475)	1	At EU skal spille en større rolle på internationalt niveau inden for regulering af finansielle serviceydelser	1	2	3	4	5
(476)	2	At EU skal overvåge og føre kontrol med de største internationale, finansielle gruppers aktiviteter	1	2	3	4	5
(477)	3	Et stærkere økonomi- og finanspolitisk samarbejde EU-landene imellem	1	2	3	4	5
(478)	4	At EU fører kontrol med hver gang der bruges offentlige midler til at redde en finansiell institution	1	2	3	4	5

EB71.1 QD9

QC7	Hvilke af de følgende udsagn ville du prioritere for at forbedre Europas økonomiske ydeevne?
-----	--

( LÆS OP - MAX. 3 SVAR)

(KUN TIL GRUPPE A) Hæve den ugentlige arbejdstid	(479-489)
(KUN TIL GRUPPE B) Øge det lovlige antal af arbejdstimer	1,
Forbedre uddannelse og videreuddannelse	2,
Investere i forskning og innovation	3,
(KUN TIL GRUPPE A) Gøre det nemmere for virksomhederne at få adgang til kredit	4,
Gøre det nemmere for iværksættere at starte nye virksomheder	5,
Mere effektiv udnyttelse af energi	6,
Investere i transport infrastrukturen (motorveje, jernbanenet osv.)	7,
(KUN TIL GRUPPE A) Investere i udviklingen af miljøvenlige produkter og serviceydelser	8,
Andet (LÆS IKKE OP)	9,
Ved ikke (LÆS IKKE OP)	10,
	11,

EB66.1 QA46 TREND MODIFIED

QC8	Hvilke to områder mener du, at EU skal prioritere for at hjælpe folk med at overvinde følgerne af den finansielle og økonomiske krise?
-----	--

(VIS KORT - LÆS OP- ROTÉR RÆKKEFØLGE- MAX TO SVAR)

(490-501)

Investering i uddannelse/oplæring/forskning	1,
Investeringer i infrastruktur	2,
Investering i energi og miljøet	3,
Støtte til store virksomheder / industrier	4,
Støtte til små og mellemstore virksomheder (SME'er)	5,
Garantere adgang til sundhedsvæsenet	6,
Støtte til pensionister	7,
Arbejdsløshedsstøtte	8,
Støtte til de fattigste grupper	9,
Andet (LÆS IKKE OP)	10,
Ingen (LÆS IKKE OP)	11,
Ved ikke (LÆS IKKE OP)	12,

EB71.3 QB10

QC9 STILLES TIL EU27 + FM, HR, TR - CY(tcc) GÅ TIL QD

QC9	For hvert af følgende udsagn bedes du fortælle om du er fuldstændig enig, tilbøjelig til at være enig, tilbøjelig til at være uenig eller fuldstændig uenig.
-----	--

(VIS SKALAKORT - KUN ÉT SVAR PR. LINJE)

		Fuldstændig enig	Tilbøjelig til at være enig	Tilbøjelig til at være uenig	Fuldstændig uenig	Ved ikke (LÆS IKKE OP)	
(502)	1	(KUN TIL GRUPPE A) Den finansielle og økonomiske krise gør det lettere at gennemføre reformer	1	2	3	4	5
	2	(KUN TIL GRUPPE B) Den finansielle og økonomiske krise gør det sværere at gennemføre reformer	1	2	3	4	5
(503)	3	Reformer, som gavner de kommende generationer, bør gennemføres, også selvom det kræver, at den nuværende generation må ofre noget	1	2	3	4	5
(504)	4	(KUN TIL GRUPPE A) Danmark har brug for flere reformer for at ruste sig til fremtiden	1	2	3	4	5
(505)	5	(KUN TIL GRUPPE B) De reformer, der er gennemført indtil nu i Danmark, er tilstrækkelige til at ruste os til fremtiden	1	2	3	4	5
(506)							

NEW

QC10 STILLES TIL EU27 - ANDRE GÅ TIL QD

QC10	Hvilket af følgende tiltag bør vi prioritere med henblik på at gennemføre en reform af det finansielle system i EU?
------	---

(VIS KORT - LÆS OP - KUN ÉT SVAR)

(507)

Skabe gennemsigtighed mht. fordele, omkostninger og risici på de finansielle markeder	1
Sikre ansvarlighed hos ledelserne i den finansielle sektor, også hvad angår bonusordninger	2
Regeringsgaranti for privatpersoners indlån	3
Et stærkere europæisk system til overvågning af de finansielle markeder og institutioner	4
Andet (LÆS IKKE OP)	5
Ingen (LÆS IKKE OP)	6
Ved ikke (LÆS IKKE OP)	7

NEW

4) VÆRDIER

STILLES TIL ALLE

QD1	Kan du, for hvert af de følgende begreber, fortælle mig, om du associerer det med noget positivt, noget rimeligt positivt, noget rimeligt negativt eller noget meget negativt?
-----	--

(VIS KORT MED SKALA - KUN ÉT SVAR PR. LINJE)

	(LÆS OP - ROTER)	Meget positivt	Rimeligt positivt	Rimeligt negativt	Meget negativt	Ved ikke (LÆS IKKE OP)
--	------------------	----------------	-------------------	-------------------	----------------	------------------------

(528)	1	Firma	1	2	3	4	5
(529)	2	Velfærdsstaten	1	2	3	4	5
(530)	3	Konkurrenceevne	1	2	3	4	5
(531)	4	Frihandel	1	2	3	4	5
(532)	5	Protektionisme	1	2	3	4	5
(533)	6	Globalisering	1	2	3	4	5
(534)	7	Liberalisering	1	2	3	4	5
(535)	8	Fagforening	1	2	3	4	5
(536)	9	Reformer	1	2	3	4	5
(537)	10	Offentlig administration	1	2	3	4	5
(538)	11	Fleksibilitet	1	2	3	4	5
(539)	12	Konkurrence	1	2	3	4	5
(540)	13	Sikkerhed	1	2	3	4	5
(541)	14	Solidaritets	1	2	3	4	5

EB67.2 QA28 (1-11) TREND MODIFIED

QD2a STILLES IKKE TIL CY(tcc) - CY(tcc) GÅ TIL QD2b

QD2a I hvilken grad er du enig eller uenig i hvert af følgende udsagn?

(VIS SKALAKORT - KUN ÉT SVAR PR. LINJE)

	(LÆS OP)	Fuldstændig enig	Tilbøjelig til at være enig	Tilbøjelig til at være uenig	Fuldstændig uenig	Ved ikke (LÆS IKKE OP)
(542)	1 Staten blander sig for meget i vores liv	1	2	3	4	5
(543)	2 (SPLIT SAMPLE A) Økonomisk vækst skal have prioritet i Danmark selvom det påvirker miljøet	1	2	3	4	5
(544)	3 (SPLIT SAMPLE B) Beskyttelse af miljøet skal have prioritet i Danmark, også selvom det påvirker den økonomiske vækst	1	2	3	4	5
(545)	4 Fri konkurrence er den bedste garanti for økonomisk velstand	1	2	3	4	5

EB71.3 QC1a

STILLES TIL ALLE

QD3 Vil det efter din mening være godt, dårligt eller hverken godt eller dårligt, hvis vores livsstil ændrede sig på en af følgende måder i en nær fremtid?

(ÉT SVAR PR. LINJE)

	(LÆS OP)	En god ting	En dårlig ting	Hverken godt eller dårligt	Ved ikke (LÆS IKKE OP)
(550)	1 Mindre vægt på penge og materielle goder	1	2	3	4
(551)	2 Mere vægt på udvikling af teknologi	1	2	3	4

EB71.3 QC2

QD4 Når du tænker på din købekraft, dvs. de ting, som din husstand har råd til i hverdagen, hvis du så sammenligner din nuværende situation med for fem år siden, vil du så sige, at den er blevet forbedret, forblevet omtrent den samme eller blevet forværret?

	(552)	
Forbedret		1
Er forblevet den samme		2
Forværret		3
Ved ikke (LÆS IKKE OP)		4

EB71.1 QA12

QD5	Generelt set, tror du at det liv børn har i dag vil blive lettere, mere besværligt eller hverken lettere eller mere besværligt end det liv din generation havde som barn?
-----	---

	(553)	
Lettere		1
Mere besværligt		2
Hverken lettere eller mere besværligt		3
Ved ikke (LÆS IKKE OP)		4

EB71.1 QA14

QD6a STILLES IKKE TIL CY(tcc) - CY(tcc) GÅ TIL QD6b

QD6a	I hvilken grad er du tilbøjelig til at være enig eller uenig i følgende udsagn: De børn, der bor i Danmark ville få et bedre liv, hvis de flyttede til et andet land.
------	---

	(554)	
Tilbøjelig til at være enig		1
Tilbøjelig til at være uenig		2
Det kommer an på (NÆVNT SPONTANT)		3
Ved ikke (LÆS IKKE OP)		4

EB70.1 QA23 TREND

STILLES TIL ALLE

QD7	Hvilke tre værdier er vigtigst for dig på denne liste?
-----	--

(VIS KORT - LÆS OP - MAX. 3 SVAR)

	(556-569)	
Retssamfundet		1,
Respekten for menneskeliv		2,
Menneskerettigheder		3,
Individuel frihed		4,
Demokrati		5,
Fred		6,
Lige rettigheder for alle		7,
Solidaritet, at støtte andre		8,
Tolerance		9,
Religion		10,
Selvrealisering		11,
Respekt for andre kulturer		12,
Ingen af disse (LÆS IKKE OP)		13,

Ved ikke (LÆS IKKE OP)	14,
------------------------	-----

EB69.2 QD2 TREND MODIFIED
---------------------------

QD8	Hvilke tre af følgende værdier repræsenterer bedst EU?
-----	--

(VIS KORT - LÆS OP - MAX. 3 SVAR)
-----------------------------------

	(570-583)
Retssamfundet	1,
Respekten for menneskeliv	2,
Menneskerettigheder	3,
Individuel frihed	4,
Demokrati	5,
Fred	6,
Lige rettigheder for alle	7,
Solidaritet, at støtte andre	8,
Tolerance	9,
Religion	10,
Selvrealisering	11,
Respekt for andre kulturer	12,
Ingen af disse (LÆS IKKE OP)	13,
Ved ikke (LÆS IKKE OP)	14,

EB69.2 QD3
------------

5) NÆRHED
-----------

QE STILLES KUN TIL EU27 - ANDRE GÅ TIL DEMOGRAFISKE SPØRGSMÅL
---

QE1	Hvilket niveau af offentlig myndighed, dvs. på EU- , nationalt- , regionalt- eller lokalt plan, har efter din mening størst indflydelse på din tilværelse?
-----	--

(LÆS OP - KUN ÉT SVAR)
------------------------

	(604)
Europæisk niveau	1
Dansk niveau	2
Regionalt eller lokalt niveau	3
Ved ikke (LÆS IKKE OP)	4

EB71.3 QG1
------------

QE2	Bliver de regionale eller lokale offentlige myndigheder, efter din mening, inddraget tilstrækkeligt i den politiske beslutningstagen i EU eller ej?
-----	---

(LÆS OP)
----------

	(605)
Inddrages tilstrækkeligt	1
Inddrages ikke tilstrækkeligt	2
Ved ikke (LÆS IKKE OP)	3

EB71.3 QG2
------------

6) DET SPANSKE FORMANDSKAB
----------------------------

QF STILLES KUN TIL EU27 - ANDRE GÅ TIL DEMOGRAFISKE SPØRGSMÅL

QF1 Hvilke af disse udsagn er du enig i?

(LÆS OP - ROTER - FLERE SVAR MULIGT)

(626-635)

Innovative produkter eller serviceydelser er for det meste noget smart eller overflødigt	1,
Innovative produkter eller serviceydelser er et modespørgsmål	2,
Innovative produkter eller serviceydelser gør ofte hverdagen lettere	3,
En virksomhed, der sælger et innovativt produkt eller serviceydelse, forbedrer alle sine andre produkters eller serviceydelsers image	4,
En virksomhed, som ikke er innovativ, er en virksomhed, der ikke vil overleve	5,
Det at købe et innovativt produkt eller serviceydelse indebærer en risiko for forbrugeren	6,
Fordelene ved innovative produkter eller serviceydelser er ofte overdrevne	7,
Innovation er afgørende for at forbedre økonomisk vækst	8,
Ingen (LÆS IKKE OP)	9,
Ved ikke	10,

EB63.4 QE6

QF2 Kan du, for hvert af de følgende punkter, sige mig om EU, efter din mening, er foran, bagud eller på samme niveau som USA?

(VIS KORT - ÆT SVAR PR. LINJE)

	(LÆS OP)	Foran	Bagud	På samme niveau	Ved ikke
(636)	1 Videnskabelig forskning	1	2	3	4
(637)	2 Miljøbeskyttelse	1	2	3	4
(638)	3 Innovationsteknologi	1	2	3	4
(639)	4 Sundhedssystemet	1	2	3	4
(640)	5 Uddannelse	1	2	3	4
(641)	6 Kampen mod social ulighed	1	2	3	4
(642)	7 Kampen mod arbejdsløshed	1	2	3	4
(643)	8 Kampen mod diskrimination	1	2	3	4
(644)	9 Iværksætterkultur	1	2	3	4

EB66.1 QA39 TREND MODIFIED

QF3 Mener du, at beslutninger inden for hvert af de følgende områder burde blive truffet af den danske regering eller i fællesskab inden for EU?

(ÆT SVAR PR. LINJE)

	(LÆS OP - ROTER)	Den danske regering	I fællesskab i EU	Ved ikke (LÆS IKKE)
--	------------------	---------------------	-------------------	---------------------

				OP)
--	--	--	--	-----

(645)	1	Bekæmpelse af kriminalitet	1	2	3
(646)	2	Skattespørgsmål	1	2	3
(647)	3	Bekæmpelse af arbejdsløshed	1	2	3
(648)	4	Kampen mod terrorisme	1	2	3
(649)	5	Forsvars- og udenrigspolitik	1	2	3
(650)	6	Indvandring	1	2	3
(651)	7	Uddannelsessystemet	1	2	3
(652)	8	Pensionsspørgsmål	1	2	3
(653)	9	Beskyttelse af miljøet	1	2	3

EB70.1 QA25

QF4	Mener du, at beslutninger inden for hvert af de følgende områder burde blive truffet af den danske regering eller i fællesskab inden for EU?
-----	--

(ÉT SVAR PR. LINJE)

	(LÆS OP - ROTER)	Den danske regering	I fællesskab i EU	Ved ikke (LÆS IKKE OP)
--	------------------	---------------------	-------------------	------------------------

(654)	1	Sundhed	1	2	3
(655)	2	Velfærd (sociale ydelser m.m.)	1	2	3
(656)	3	Landbrugs- og fiskeripolitik	1	2	3
(657)	4	Forbrugerbeskyttelse	1	2	3
(658)	5	Videnskabelig og teknologisk forskning	1	2	3
(659)	6	Støtte til regioner i økonomiske vanskeligheder	1	2	3
(660)	7	Energi	1	2	3
(661)	8	Konkurrencepolitik	1	2	3
(662)	9	Transport	1	2	3
(663)	10	Økonomi/finans	1	2	3
(664)	11	Kampen mod inflation	1	2	3

EB70.1 QA26

7) EUROPA-KOMMISSIONENS KOMMENDE PRIORITERINGSOMRÅDER

QG STILLES KUN TIL EU27 - ANDRE GÅ TIL DEMOGRAFISKE SPØRGSMÅL

QG1	Hvilke af følgende områder mener du bør prioriteres højest i EU i de kommende år?
-----	---

(VIS KORT - LÆS OP - ROTÉR - MAX. 3 SVAR)

Økonomisk genopretning	(685-692)
Kampen mod klimaforandringer	1,
Bæredygtig vækst	2,
Fremskridt på borgerrettighedsområdet	3,
Bidrag til at skabe stabilitet i verden	4,
Andet (LÆS IKKE OP)	5,
	6,



Ingen (LÆS IKKE OP)	7,
Ved ikke (LÆS IKKE OP)	8,

NEW

QG2	Hvilke af følgende aspekter bør prioriteres i EU for at sikre den økonomiske genopretning?
-----	--

(LÆS OP - ROTER - HØJST 2 SVAR)

(693-700)

Udbygge koordineringen af den økonomiske politik på EU-plan	1,
Forbedre kvaliteten i uddannelserne	2,
Etablere et stærkere europæisk system til overvågning af de finansielle markeder og de finansielle institutioner	3,
Begrænsning af uforholdsmæssigt store offentlige underskud i fremtiden	4,
Gøre det nemmere for virksomhederne at få adgang til kredit	5,
Andet (LÆS IKKE OP)	6,
Ingen (LÆS IKKE OP)	7,
Ved ikke (LÆS IKKE OP)	8,

NEW

QG3	Hvilke af følgende aspekter bør prioriteres i EU for at bekæmpe klimaforandringerne?
-----	--

(LÆS OP - ROTER - HØJST 2 SVAR)

(701-709)

Mindske CO2-udledningen (kuldioxid) fra transport og elektricitet	1,
Udvikle miljørene biler	2,
Udvikle miljøvenlige industrier, serviceydelser og teknologier	3,
Indarbejde klimainsatsen i alle EU's politikker på områder som industri, landbrug og transport	4,
Sikre energiforsyningen	5,
Udvikle brugen af atomenergi	6,
Andet (LÆS IKKE OP)	7,
Ingen (LÆS IKKE OP)	8,
Ved ikke (LÆS IKKE OP)	9,

NEW

QG4	Hvilke af følgende aspekter bør prioriteres i EU for at skabe bæredygtig vækst?
-----	---

(LÆS OP - ROTER - HØJST 3 SVAR)

(710-724)

Stimulere forskning og innovation i de europæiske industrier	1,
Modernisere servicesektoren	2,
Rationalisere de offentlige serviceydelser	3,
Støtte til landbruget	4,
Støtte til miljøvenlig produktion af varer og serviceydelser	5,
Tilskynde borgerne til at starte egen virksomhed	6,
Kontrollere indvandringsstrømmene så de modsvarer behovene i den europæiske økonomi	7,
Fremme integration af legale indvandrere	8,
Styrke forbrugernes rettigheder	9,

Forbedre adgangen til højhastighedsinternet	10,
Investere i de nye informations- og kommunikationsteknologier (IKT)	11,
Belønne nye ideer og nyskabelser	12,
Andet (LÆS IKKE OP)	13,
Ingen (LÆS IKKE OP)	14,
Ved ikke (LÆS IKKE OP)	15,

NEW

QG5	Hvilke af følgende aspekter bør prioriteres i EU for at skabe fremskridt på borgerrettighedsområdet?
-----	--

(LÆS OP - ROTER - HØJST 2 SVAR)

	(725-732)
Skærpe beskyttelsen af EU's grænser	1,
Styrke EU's kapacitet inden for katastroforebyggelse og katastrofeafhjælpning	2,
At gøre det lettere for unge mennesker at bo og arbejde i andre EU-lande	3,
Håndtere de udfordringer der er ved at en voksende andel af befolkningen er ældre	4,
Styrke dialogen mellem EU-borgerne og EU's institutioner	5,
Andet (LÆS IKKE OP)	6,
Ingen (LÆS IKKE OP)	7,
Ved ikke (LÆS IKKE OP)	8,

NEW

QG6	Hvilke af følgende aspekter bør prioriteres af EU for at bidrage til at skabe stabilitet i verden?
-----	--

(LÆS OP - ROTER - HØJST 2 SVAR)

	(733-741)
Fremme og beskytte menneskerettigheder	1,
Deltage i konfliktløsning og fredsbevarelse og fredsopbygning	2,
Modarbejde spredning af masseødelæggelsesvåben (atomvåben og kemiske våben osv.)	3,
Styrke EU's relationer med landene mod øst såsom Rusland, Ukraine osv.	4,
Styrke EU's relationer med Middelhavslandene	5,
Fremme udviklingen i de fattige lande	6,
Andet (LÆS IKKE OP)	7,
Ingen (LÆS IKKE OP)	8,
Ved ikke (LÆS IKKE OP)	9,

NEW

8) SPØRGSMÅL VEDRØRENDE GD RELEX

QH STILLES KUN TIL EU27 - ANDRE GÅ TIL DEMOGRAFISKE SPØRGSMÅL

QH1	Hvilke af følgende globale trusler og udfordringer skal EU efter din mening fokusere på i samarbejdet med resten af verden?
-----	---

(VIS KORT - LÆS OP - ROTER - MAX. 3 SVAR)

	(762-777)
Fattigdom	1,
Klimaforandringer	2,
Nedrustning	3,
Ikke-spredning af masseødelæggelsesvåben (atomvåben, kemiske våben osv.)	4,
Fredsbevarelse	5,
Humanitær bistand	6,
Menneskerettigheder og demokrati	7,
Terrorisme	8,
Uddannelse	9,
Global sundhed (adgang til sundhedspleje, bekæmpelse af pandemier, aids og andre sygdomme)	10,
Miljø	11,
Handel og økonomisk udvikling	12,
Andet (LÆS IKKE OP)	13,
Alle ovennævnte (LÆS IKKE OP)	14,
Ingen (LÆS IKKE OP)	15,
Ved ikke (LÆS IKKE OP)	16,

NEW

QH2a Med hensyn til hvilke af følgende globale trusler og udfordringer bør FN efter din mening spille en større rolle?

(VIS KORT - LÆS OP - ROTÉR - MAX. 3 SVAR)

	(778-793)
Fattigdom	1,
Klimaforandringer	2,
Nedrustning	3,
Ikke-spredning af masseødelæggelsesvåben (atomvåben, kemiske våben osv.)	4,
Fredsbevarelse	5,
Humanitær bistand	6,
Menneskerettigheder og demokrati	7,
Terrorisme	8,
Uddannelse	9,
Global sundhed (adgang til sundhedspleje, bekæmpelse af pandemier, aids og andre sygdomme)	10,
Miljø	11,
Handel og økonomisk udvikling	12,
Andet (LÆS IKKE OP)	13,
Alle ovennævnte (LÆS IKKE OP)	14,
Ingen (LÆS IKKE OP)	15,
Ved ikke (LÆS IKKE OP)	16,

NEW

QH2b Og med hensyn til hvilke af følgende globale trusler og udfordringer kan et øget samarbejde mellem EU og FN efter din mening give det største udbytte?

(VIS KORT - LÆS OP - ROTÉR - MAX. 3 SVAR)

	(794-809)
Fattigdom	1,
Klimaforandringer	2,

Nedrustning	3,
Ikke-spredning af masseødelæggelsesvåben (atomvåben, kemiske våben osv.)	4,
Fredsbevarelse	5,
Humanitær bistand	6,
Menneskerettigheder og demokrati	7,
Terrorisme	8,
Uddannelse	9,
Global sundhed (adgang til sundhedspleje, bekæmpelse af pandemier, aids og andre sygdomme)	10,
Miljø	11,
Handel og økonomisk udvikling	12,
Andet (LÆS IKKE OP)	13,
Alle ovennævnte (LÆS IKKE OP)	14,
Ingen (LÆS IKKE OP)	15,
Ved ikke (LÆS IKKE OP)	16,

NEW

DEMOGRAFI

D1	Når folk taler om politik, bliver udtrykkene "venstre" og "højre" brugt. Hvor ville du placere dine synspunkter på denne skala?
----	---

(VIS KORT) - (INT.: PAS PÅ IKKE AT PÅVIRKE RESPONDENTENS SVAR - HVIS RESPONDENTEN TØVER; LÆS SPØRGSMÅLET OP IGEN)

(830-831)

1	2	3	4	5	6	7	8	9	10
Venstr e									Højre
1	2	3	4	5	6	7	8	9	10

Nægter at svare (LÆS IKKE OP) 11

Ved ikke (LÆS IKKE OP) 12

EB71.3 D1

INGEN SPØRGSMÅL D2 TIL D6

D7	Hvilket af det følgende beskriver bedst din nuværende situation?
----	--

Vis kort - læs op - kun ét svar

(832-833)

GIFT I FØRSTE ELLER SENERE ÆGTESKAB	
Bor i husstand uden børn	1
Bor i husstand med børn fra det nuværende ægteskab	2
Bor i husstand med børn fra tidligere ægteskab	3
Bor i husstand med børn fra nuværende og tidligere ægteskab	4
SAMLEVENDE	
Bor i husstand uden børn	5
Bor i husstand med børn fra det nuværende parforhold	6
Bor i husstand med børn fra tidligere parforhold	7
Bor i husstand med børn fra nuværende og tidligere parforhold	8
ENLIG	

Bor i husstand uden børn	9
Bor i husstand med børn	10
FRASKILT ELLER SEPARERET	
Bor i husstand uden børn	11
Bor i husstand med børn	12
ENKE/ENKEMAND	
Bor i husstand uden børn	13
Bor i husstand med børn	14
Andet (LÆS IKKE OP)	15
Ønsker ikke at svare (LÆS IKKE OP)	16

EB72.3 D7

D8 Hvor gammel var du, da du afsluttede din fuldtidsuddannelse?

(INT. KODE "00", HVIS "STADIG STUDERENDE" - HVIS "INGEN UDDANNELSE" KODE '01' - HVIS "NÆGTER" KODE '98' - HVIS "VED IKKE" '99')

(834-835)

--	--

EB72.3 D8

SPØRGSMÅL D9 UDGÅR

D10 Respondentens køn

(836)

Mand	1
Kvinde	2

EB72.3 D10

D11 Hvad er din alder?

(837-838)

--	--

EB72.3 D11

SPØRGSMÅL D12 TIL D14 UDGÅR

D15b STILLES HVIS "RESPONDENTEN IKKE ER I LØNNET ARBEJDE FOR TIDEN" - KODE 1 TIL 4 I D15a

D15a Hvad er din nuværende beskæftigelse?

D15b Har du tidligere haft lønnet arbejde? Hvad var din sidste beskæftigelse?

(839-840)

(841-842)

	D15a	D15b
	NUVÆRENDE BESKÆFTIGELSE	SIDSTE BESKÆFTIGELSE
IKKE ERHVERVSAKTIV		
Ansvarlig for daglige indkøb og pasning af hjemmet eller uden beskæftigelse for tiden, ikke-arbejdende	1	1
Studerende	2	2
Arbejdsløs eller midlertidigt ude af arbejde	3	3

Pensioneret eller ude af stand til at arbejde pga. sygdom	4	4
SELVSTÆNDIG		
Landmand	5	5
Fisker	6	6
Libertalt erhverv (advokat, praktiserende læge, revisor, arkitekt osv.)	7	7
Butiksindehaver, håndværksmester, andre selvstændige	8	8
Ejer (eventuelt medejer) af en virksomhed	9	9
LØNMODTAGER		
Libertalt erhverv (ansat læge, advokat, revisor, arkitekt)	10	10
Leder på højt niveau (administrerende direktør, direktør)	11	11
Leder på mellemniveau (afdelingsledere, lærere, teknikere på lederniveau)	12	12
Kontoransat, skrivebordsarbejde	13	13
Ansats, ikke skrivebordsarbejde, men rejser omkring (f.eks. sælger, chauffør)	14	14
Ansats i servicejob, det vil sige ikke skrivebordsarbejde, (f.eks. hospital, restaurant, politi, brandvæsen osv.)	15	15
Tilsynsførende, inspektør mv.	16	16
Faglært arbejder	17	17
Øvrige manuel arbejder (ufaglært), tjenestefolk	18	18
Har aldrig udført lønnet arbejde	19	19

EB72.3 D15a&b

SPØRGSMÅL D16 TIL D24 UDGÅR

D25 Bor du i...?

(LÆS OP)

(843)

Landdistrikt eller landsby	1
Lille eller middelstor by	2
Stor by	3
Ved ikke (LÆS IKKE OP)	4

EB72.3 D25

SPØRGSMÅL D26 TIL D 39 UDGÅR

D40a Hvor mange personer på 15 år og derover bor der i din husstand, inklusiv dig selv?

(INT.: LÆS OP - NOTER)

(844-845)

--	--

EB72.3 D40a

D40b Hvor mange børn under 10 år bor der i din husstand?

(INT.: LÆS OP - NOTER)

(846-847)

--	--

EB72.3 D40b

D40c Hvor mange børn mellem 10 - 14 år bor der i din husstand?

(INT.: LÆS OP - NOTER)

(848-849)

--	--

EB72.3 D40c

SPØRGSMÅL D41 OG D42 ER IKKE MED

D43a Er der en fastnettelefon i husstanden?

D43b Har du selv mobiltelefon?

	(850)	(851)
	D43a	D43b
	Fastnet	Mobil
Ja	1	1
Nej	2	2

EB72.3 D43a D43b

SPØRGSMÅL D44 TIL D59 UDGÅR

D60 Har du i løbet af de seneste 12 måneder haft problemer med at betale de månedlige regninger?

Vis kort - læs op - kun ét svar

	(852)
De fleste måneder	1
Enkelte gange	2
Stort set aldrig/Aldrig	3
Ønsker ikke at svare (LÆS IKKE OP)	4

EB72.3 D60

D61 Hvor vil du placere dig selv på følgende skala, hvor 1 angiver laveste samfundstrin, og 10 angiver højeste samfundstrin?

(VIS KORT - KUN ÉT SVAR)

	(853-854)
1 Laveste samfundstrin	1
2	2
3	3
4	4
5	5
6	6
7	7
8	8
9	9
10 Højeste samfundstrin	10

Ønsker ikke at svare (LÆS IKKE OP)

11

EB72.3 D61

D62 Kan du oplyse mig om følgende ... ?

(VIS SKALAKORT - KUN ÉT SVAR PR. LINJE)

	(LÆS OP)	Hver dag eller næsten hver dag	2-3 gange om ugen	Ca. en gang om ugen	2-3 gange om måneden	Sjældnere	Aldrig	H
								a r  i k k e  i n t e r n e t a d g a n g  ( L Æ S  I K K E  O P )

(855)	1	Benytter du internet hjemmefra	1	2	3	4	5	6	7
(856)	2	Benytter du internet på din arbejdsplads	1	2	3	4	5	6	7
(857)	3	Benytter du internet andre steder (skole, universitet, netcafé osv.)	1	2	3	4	5	6	7

EB72.3 D62

INTERVIEWPROTOKOL



P1	Dato for interview		
	<b>(878-879)</b>		<b>(880-881)</b>
		DAG	MÅNED
	EB72.3 P1		
P2	PÅBEGYNDT KL.		
	(INT.: BRUG TIDINTERVAL 00:00 TIL 24:00)		
	<b>(882-883)</b>		<b>(884-885)</b>
		TIME	MINUTTER
	EB72.3 P2		
P3	VARIGHED, MINUTTER		
	<b>(886-888)</b>		
		MINUTTER	
	EB72.3 P3		
P4	Antal personer til stede under interviewet inklusive interviewer:		
			<b>(889)</b>
	To (respondent og interviewer)		1
	Tre		2
	Fire		3
	Fem eller flere		4
	EB72.3 P4		
P5	Respondentens samarbejdsvillighed:		
			<b>(890)</b>
	Særdeles god		1
	Ret god		2
	Nogenlunde/middel		3
	Dårlig		4
	EB72.3 P5		
P6	Urbanisering:		
	(Lokale koder)		
	<b>(891-892)</b>		
	EB72.3 P6		
P7	Geografi:		
	(Lokale koder)		
	<b>(893-894)</b>		
	EB72.3 P7		
P8	Postnummer		

**(895-902)**

--	--	--	--	--	--	--	--

EB72.3 P8

P9 | Samplingpoint

**(903-910)**

--	--	--	--	--	--	--	--

EB72.3 P9

P10 | Interviewernr.

**(911-918)**

--	--	--	--	--	--	--	--

EB72.3 P10