

EUROBAROMETER 72

AVRUPA BİRLİĞİNDE KAMUOYU

GÜZ 2009

ULUSAL RAPOR

KIBRIS

KIBRIS TÜRK TOPLUMU

Standard Eurobarometer 72 /Güz 2009 – TNS Opinion & Social

Bu araştırma İletişim Genel Müdürlüğü tarafından yaptırılmış ve koordine edilmiştir.

Bu rapor Avrupa Komisyonu Kıbrıs Temsilciliği için hazırlanmıştır.

Bu belge Avrupa Komisyonunun görüşlerini yansıtmaz.

İçerisindeki yorumlar ve görüşler yazara aittir.

İÇİNDEKİLER

GİRİŞ

Bölüm 1: Kıbrıs Türk Toplumunda Genel Durum

1. Hayattan Memnuniyet
2. KTT'da En Önemli İki Konu
3. Kurumlara Güven
4. Kıbrıs Türk Toplumunda Genel Durum
5. Gelecekte Beklentiler
6. Değerler

Bölüm 2: AB ve Kıbrıs Türk Toplumu

1. AB Müktesebatının Uygulanması
2. AB'ye duyulan Güven
3. AB Kurumlarına Güven
4. AB İmajı
5. AB'nin Anlamı
6. AB Politikaları ile İlgili Görüşler
7. AB Hakkında Farkındalık
8. AB Hakkında Bilgi Seviyesi
9. AB'nin Gücü Hakkında Algı

Bölüm 3: Küreselleşme

1. Küreselleşme ile İlgili Görüşler
2. Küresel Zorluklar

Bölüm 4: Ekonomik Kriz ve Gelecekte Beklentiler

1. KTT'da Ekonomik Durum
2. AB Ekonomisi
3. Ekonomik Kriz

Ek 1: Technical Details

GİRİŞ

Bu çalışma (Standard Eurobarometer, Eurobarometer 72) 2 - 14 Kasım 2009 tarihleri arasında toplam 31 ülke veya bölge genelinde gerçekleştirilmiştir. Bu, 27 üye devlet yanında 3 aday devlet ile Kıbrıs Türk Toplumunu (KTT) kapsamaktadır.

Bu çalışma Kıbrıs Türk Toplumunu genelinde yapılmış 11. Standard Eurobarometer araştırmasıdır. Saha çalışması toplam 500 kişilik bir örneklem seçilerek yüz yüze mülakatlar şeklinde Taylor Nelson Sofres ve EOS Gallup Europe arasında oluşturulan bir konsorsiyum olan TNS Opinion & Social himayesinde KADEM tarafından gerçekleştirilmiştir. Bu çalışmanın raporu Prologue Consulting Ltd tarafından hazırlanmıştır.

Bahar 2008'den itibaren AB genelinde yapılan Eurobarometer çalışmaları küresel ekonomik krizin etkilerinin AB kamuoyuna yansımalarını gözler önüne sermektedir. Bu tarihten itibaren aynı paralelde Kıbrıs Türk Toplumunu genelinde de Eurobarometer çalışmalarında özellikle ekonomik konular ön plana çıkmakta ve daha kötümser bir bakış açısı sergilenmekte idi. EB 71 çalışması özellikle Avrupa Birliği ve kurumlarına yönelik güven oranlarında önemli düşüşlerin yaşandığı bir çalışma olarak dikkat çekmişti. EB 72 çalışması Kıbrıs Türk Toplumunda ekonomik krizin geleceği ile ilgili beklentilerin daha karamsar olduğu ve hala daha krizin etkilerinin hissedilmekte olduğunu ortaya koymuştur. Buna karşılık bu çalışmada, Avrupa Birliğine güven oranlarında olumlu anlamda artış gözlemlenmiştir. Ekonomik krizin etkileri yanında Kıbrıs Türk Toplumunu genelinde ekonomi ve suç ile ilgili konuların önemi giderek artmaktadır.

Bu çalışmanın kapsadığı dönem içerisinde Kıbrıs Türk Toplumunda meydana gelen siyasi ve ekonomik gelişmelerin bazıları aşağıda sıralanmıştır. Bu raporda ortaya konan sonuç ve değerlendirmeler bu gelişmeler ışığında değerlendirilebilir:

- 23 Kasım –Ban ki Moon yeşil ışıkla adaya geleceğini belirtti
- 20 Kasım –Taye Brook Zerihoun, iki liderle görüştü
- 18 Kasım - 8 pilot dava duruşması Strasbourgdada yapıldı
- 19 Kasım -72 km su hattı Gönyelide finanse edildi
- 14 Kasım –AB kayıplar komitesine 2 milyon Euro verdi
- 6 Kasım –Sn Talat Brükselde Oli Rehn'le görüştü
- 19 Ekim – ‘259 milyon Euroluk Ab yardımının sadece 41.5'i harcadı' açıklaması
- 16 Ekim -118 bin Euro AB yardımı ile yapılan okul yolu açıldı
- 14 Ekim –AB-TR strateji belgesi açıklandı
- 11 Ekim –TR –Ermenistan protokol imzaladı
- 10 Ekim –9 sendika Türkiye'yi AB'ye şikayet etti
- 24 Eylül –AIHM 18 K. Rumun davalarında Türkiye'yi suçlu buldu (kayıp yakınları)
- 15 Eylül –Ertuğruloğlu ve Mehmet Çağlar AKPA (Parleментар Assembly) ye katıldı
- 6 Eylül –Lokmacıda 1 milyon Euroluk AB yardımı ile tamirat
- 30 Temmuz – AB Hibe Programı çerçevesinde Kırsal Kalkınma Programı açıklandı
- 29 Temmuz –Girne, Lefke, Gönyeli su borularını 2 milyon 665 Euroluk AB yardımı ile yenileme prokolü imzalandı
- 28 Temmuz –Rum Ortodoks Kilisesi Türkiye'yi AIHMe şikayet etti
- 27-28 Temmuz –AB Genel işler ve Dış işler konsey toplantısı

17 Temmuz -Avrupa İnsan Hakları Mahkemesi, Kıbrıslı Türk avukatın başvurusunu işleme koydu

14 Temmuz –Nabucco projesi imzalandı

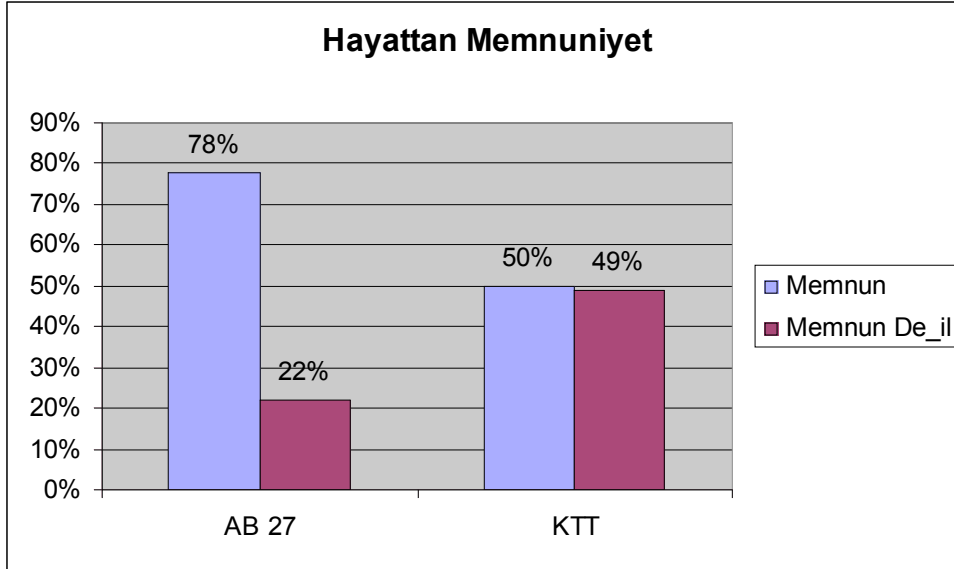
24 Haziran -Avrupa Komisyonu Başkanı José Manuel Barroso, Kuzey ve Güney Kıbrıs'ta temaslarda bulunmak amacıyla Kıbrıs'a geldi.

Çalışma ile ilgili detaylı teknik bilgi ekte sunulmaktadır.

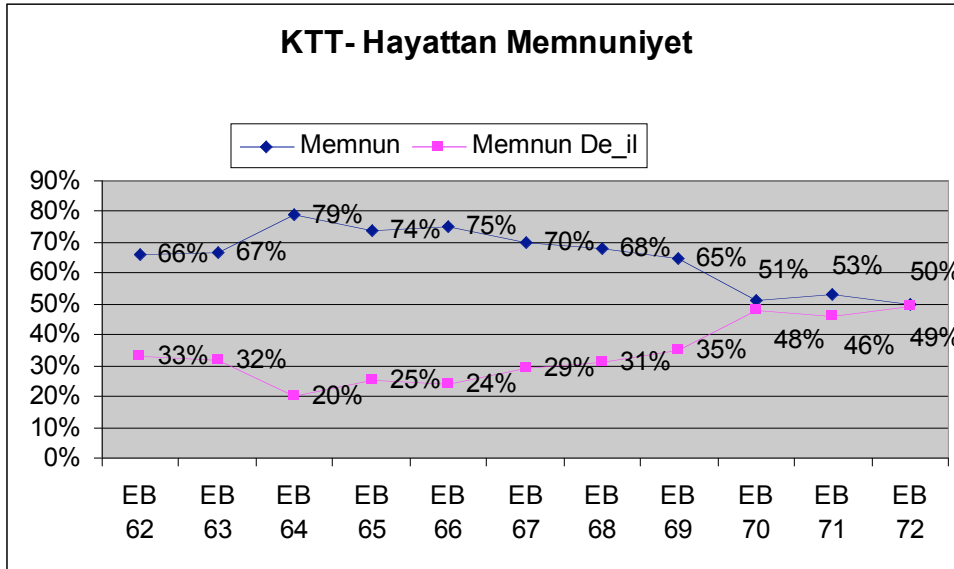
Bölüm 1: Kıbrıs Türk Toplumunda Genel Durum

1. Hayattan Memnuniyet

EB 72 çalışmasında Kıbrıslı Türklerin hayattan memnuniyet oranı (%50) AB 27 ortalamasının (%78) altında kalmıştır.



Bu çalışmada %50 ile Kıbrıslı Türkler Standard Eurobarometer çalışmasının Kıbrıs Türk Toplumunda yapılmaya başladığı 2002 yılından itibaren en düşük hayattan memnuniyet oranını sergilemişlerdir. Bu oranın Kıbrıs Sorununa çözüm ile ilgili beklentilerle doğru orantılı olduğunu söylemek mümkündür.



2. KTT’da En Önemli 2 Konu:

Yaptıkları durum değerlendirmesinde Kıbrıslı Türkler ekonomik durum ve işsizliğin Kıbrıs Türk Toplumu önündeki en önemli 2 sorun olduğunu ortaya koymaktadırlar. Geçmiş çalışmalara kıyasla Kıbrıs Sorununun önem oranı da giderek azalmaya devam etmektedir. KTT genelinde ekonomik krizin derinleşmekte olması ve bunun etkilerinin de Kıbrıslı Türkler arasında daha fazla hissedilmeye başlanması ile birlikte bu çalışmada Kıbrıslı Türkler açısından ekonomik konuların önemi de artmıştır. Her ne kadar AB 27 genelinde ‘ekonomik krizin etkileri azalmaktadır’ yönünde yorumlar ortaya çıkmışsa da, Kıbrıs Türk Toplumunda kriz sonrası bu rahatlama henüz hissedilmemektedir. Kıbrıslı Türkler için ekonomik konuların önemi bu çalışmada da artış göstermiştir.

	EB 68	EB 69	EB 70	EB 71	EB 72
Kıbrıs Konusu	44%	37%	27%	27%	22%
Ekonomik Durum	32%	30%	35%	43%	51%
İşsizlik	32%	30%	25%	37%	46%
Enflasyon	14%	28%	24%	18%	16%
Suç	21%	19%	18%	17%	21%
Vergilendirme	10%	10%	14%	12%	6%
Eğitim Sistemi	8%	8%	9%	5%	7%
Göç	7%	7%	6%	6%	4%
Sağlık Sistemi	6%	6%	12%	5%	11%
Terörizm	3%	4%	3%	7%	2%
Emekli Maaşları	2%	3%	4%	1%	2%
Konut Sorunu	2%	3%	5%	9%	1%
Çevrenin Korunması	3%	2%	6%	2%	2%
Enerji Konuları	4%	1%	6%	2%	2%

Katılımcılara ayrıca bireysel olarak kendileri için en önemli iki konunun ne olduğu sorulmuştur. Bu sıralamada Kıbrıs Sorunu önem açısından 1 sıra daha gerilemiş ve ekonomik durum, işsizlik ve enflasyonun ardından ancak 4. sırada yer bulabilmiştir.

	KTT	KTT-bireysel
Ekonomik Durum	51%	51%
İşsizlik	46%	37%
Kıbrıs Konusu	22%	19%
Suç	21%	11%
Enflasyon	16%	24%
Sağlık Sistemi	11%	14%
Eğitim Sistemi	7%	11%
Vergiler	6%	7%
Göç	4%	2%

Terör	2%	2%
Emekli Maaşları	2%	3%
Çevre	2%	4%
Enerji	2%	2%
Konut Sorunu	1%	4%

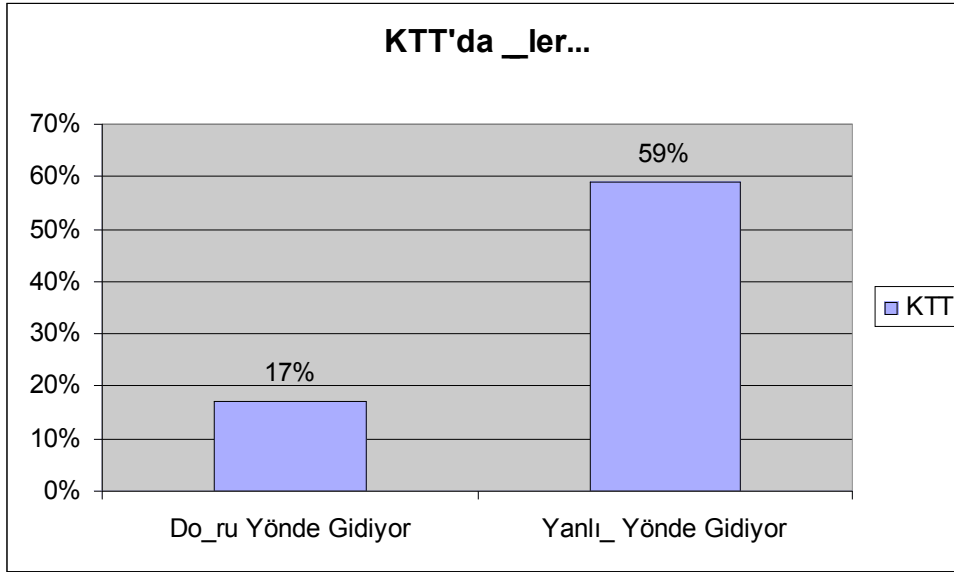
3. Kurumlara Güven

Yerel kurumlara güven seviyeleri ölçüldüğü zaman Kıbrıslı Türkler %81 ile en fazla orduya güvendiklerini ortaya koymuşlardır. ‘Siyasi partilere güvenmiyorum’ diyen Kıbrıslı Türklerin oranı %75’tir. Medya genelinde ise en fazla güvenilen kurum TV olarak ortaya çıkmaktadır. Kıbrıs Türk Toplumunu genelinde yerel yönetimler de genel güvensizlikten nasiplerini almışlardır. Çalışmaya katılan Kıbrıslı Türkler %56 oranında yerel yönetimlere güvenmediklerini ortaya koymuşlardır.

	Güveniyorum	Güvenmiyorum
Basın	50%	47%
Radyo	55%	42%
TV	56%	41%
İnternet	47%	44%
Ordu	81%	14%
Siyasi Partiler	18%	75%
Yerel Yönetimler	31%	56%

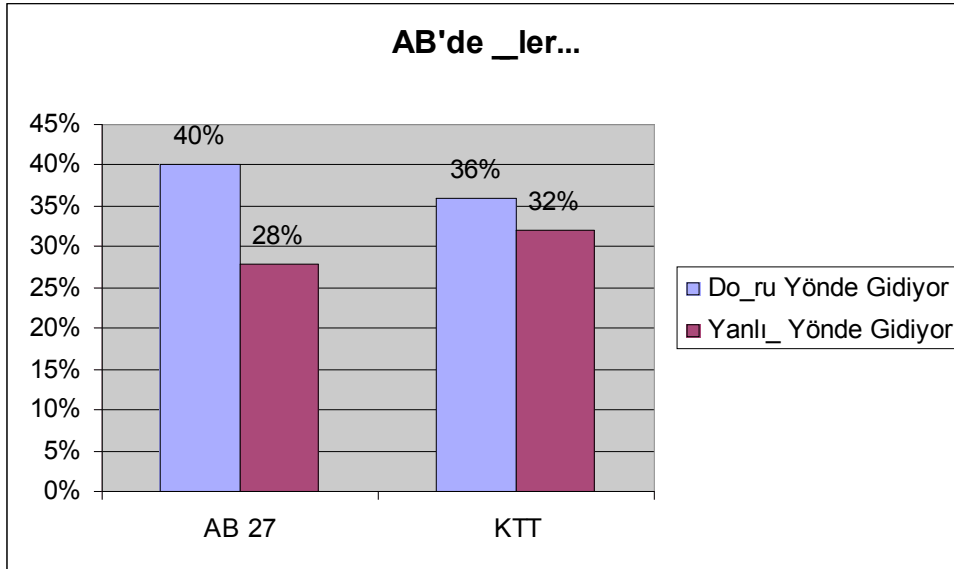
4. Kıbrıs Türk Toplumunda Genel Durum

Benzer bir soruda ise, çalışmaya katılan Kıbrıslı Türklerin %59'u Kıbrıs Türk Toplumunda işlerin yanlış yönde gittiğini belirtmiştir. Buna karşılık sadece %17 oranında bir kesim KTT'da işlerin doğru yönde gittiğini ortaya koymuştur.



AB 27 genelinde 'ülkemizde işler doğru yönde gidiyor' diyenlerin oranı %30 iken, 'ülkemizde işler yanlış yönde gidiyor' diyenlerin oranı %47'dir.

Buna karşılık 'AB'de işler nasıl gidiyor' sorusuna Kıbrıslı Türkler %36 oranında iyi gidiyor şeklinde cevap verirken, AB 27 genelinde bu oran %40 seviyesindedir.



5. Gelecek 12 aydan beklentiler

Kıbrıslı Türklerin gelecekle ilgili beklentilerinin de bu dönemde kötümser olduğu gözlemlenmektedir. Kıbrıs Türk Toplumunda genel olarak hayatın ve çevrenin durumunun önümüzdeki 12 ay içerisinde aynı kalmasını bekleyen Kıbrıslı Türkler buna karşılık ekonomik durumun ve istihdamın daha kötü bir hal alacağını beklemektedirler. Bunun yanında önümüzdeki 12 ay içerisinde kendi evlerinin mali durumu ile kişisel istihdam durumlarının da aynı kalacağını öngörmektedirler.

Ülke dışında ise, Kıbrıslı Türkler AB’de ekonomik durumun daha iyiye gideceğini buna karşılık ise dünya genelinde ekonomik durumun daha kötü bir hal alacağını öngörmektedirler.

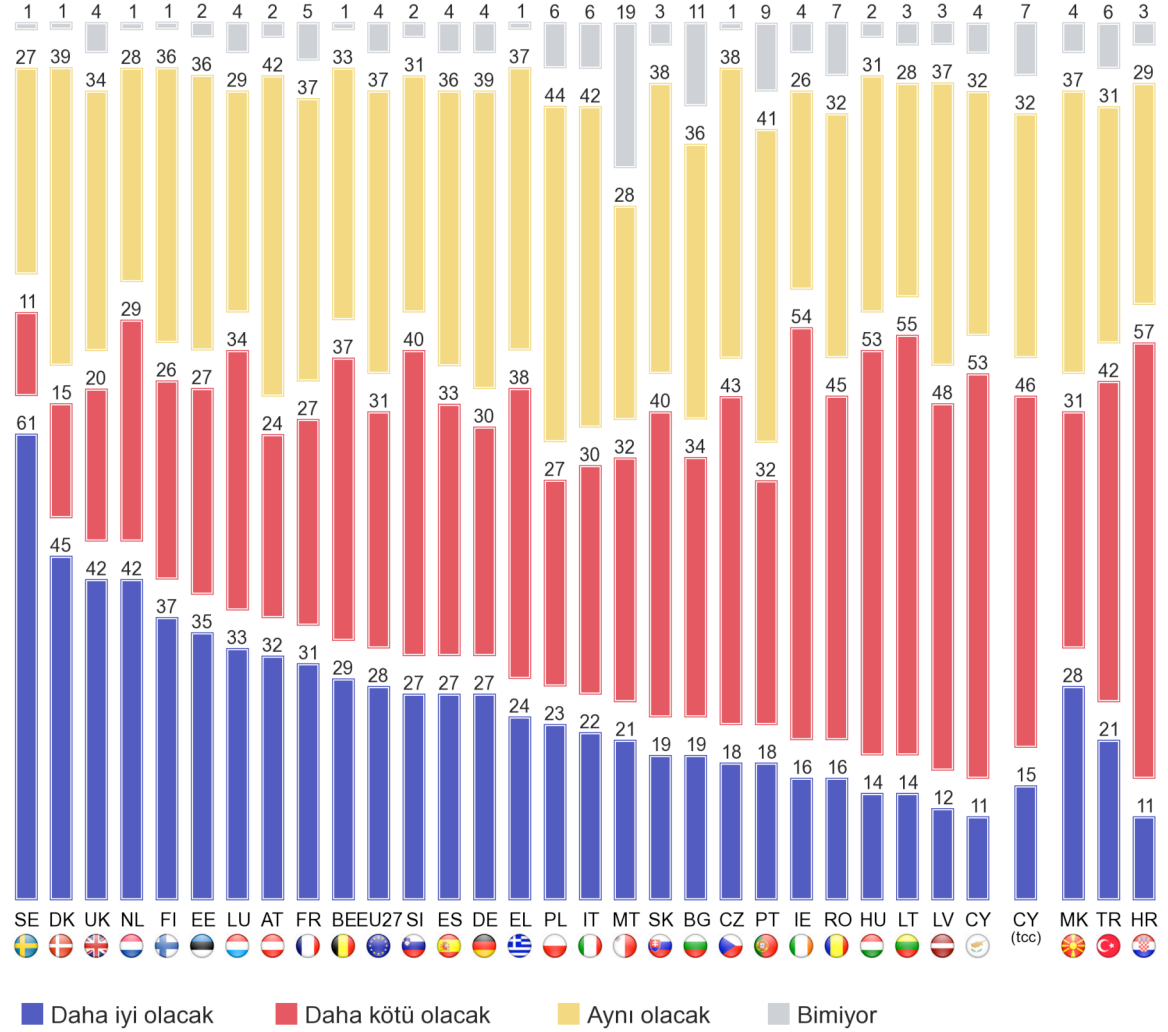
	Daha İyi	Daha Kötü	Aynı
Genel Olarak Hayat	25%	28%	37%
KTT’da Ekonomik Durum	15%	46%	32%
Evin Mali Durumu	17%	31%	45%
KTT’da İstihdam	12%	39%	35%
Kişisel İstihdam	17%	30%	41%
AB’de Ekonomik Durum	29%	27%	27%
Dünyada Ekonomik Durum	20%	33%	31%
KTT’da Çevrenin Durumu	14%	38%	37%

Bu dönemdeki kötümser beklentiler ve bu beklentilerin oranları incelendiği zaman KTT’unda EB 71 çalışmasına kıyasla gelecekle ilgili daha karamsar beklentiler olduğu gözlemlenmektedir.
































Gelecekle ilgili beklentiler konusunda, özellikle de ülkenin ekonomik durumu konusunda Kıbrıslı Türkler AB 27 genelinde en kötümser beklentilere sahip topluluk olarak dikkat çekmektedir.

QA4.2. Gelecek 12 ay için beklentileriniz nelerdir? Gelecek 12 ayda ... daha iyi mi, daha kötü mü yoksa aynı mı olacak?

(ÜLKEMİZ)deki ekonomik durum



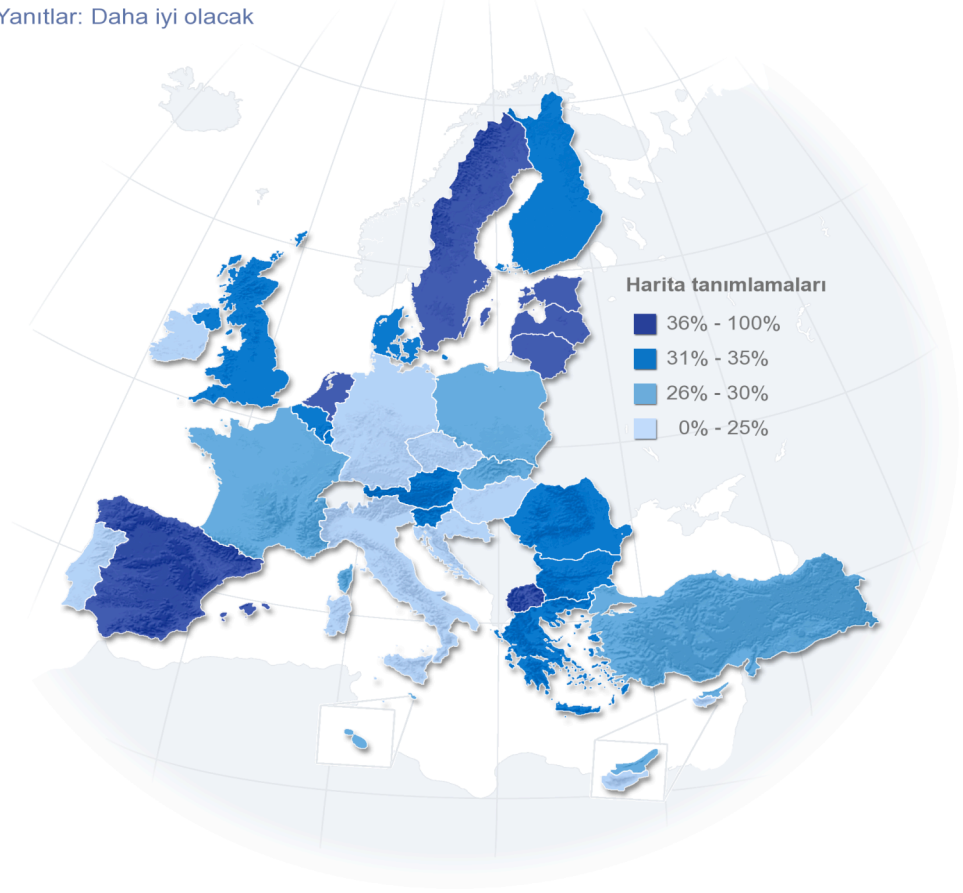
Avrupa Birliği'nde ekonomik durum ile ilgili ise Kıbrıslı Türkler AB 27 ortalamasına paralel beklentiler içerisinde oldukları görülmektedir.

	SE	46%
	EE	45%
	LT	42%
	LV	42%
	ES	40%
	NL	36%
	UK	35%
	DK	35%
	BG	34%
	FI	33%
	SI	33%
	AT	32%
	LU	31%
	EL	31%
	BE	31%
	RO	31%
	FR	30%
	EU27	30%
	MT	28%
	PL	27%
	SK	26%
	IT	25%
	IE	25%
	CZ	25%
	HU	25%
	CY	21%
	DE	20%
	PT	19%
* CY (tcc) 29%		
	MK	41%
	TR	28%
	HR	25%

Soru: QA4.6. Gelecek 12 ay için beklentileriniz nelerdir? Gelecek 12 ayda ... daha iyi mi, daha kötü mü yoksa aynı mı olacak?

Seçenek: Avrupa Birliği'ndeki ekonomik durum

Yanıtlar: Daha iyi olacak

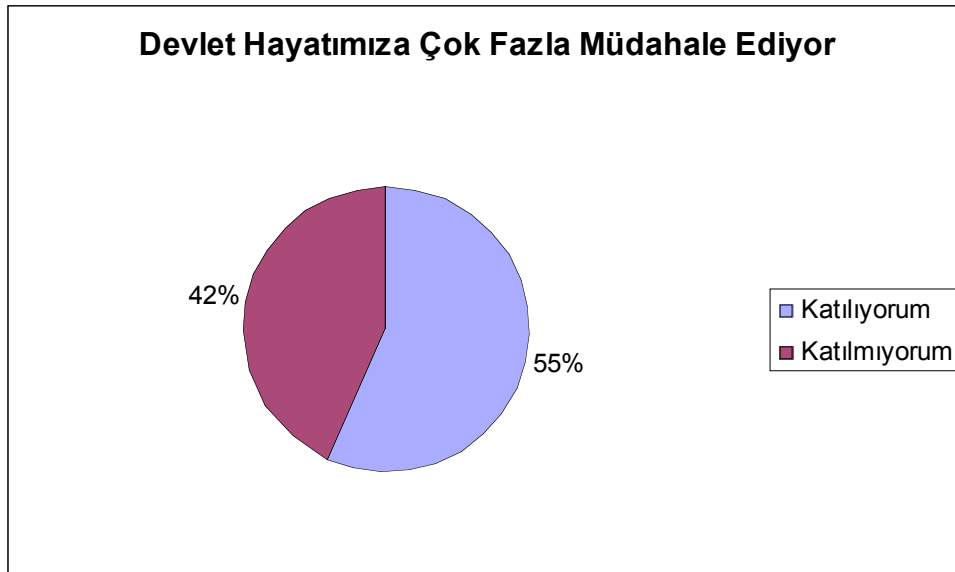


6. Değerler

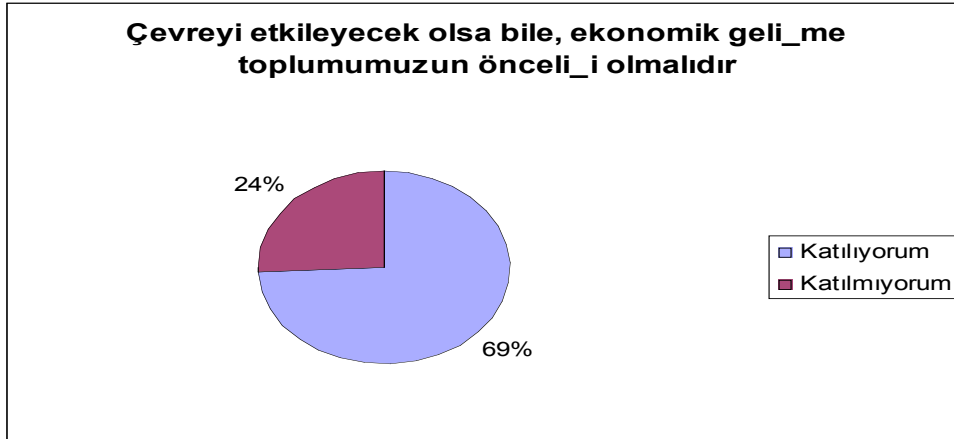
Aşağıdaki tabloda sıralanan kavramlara nasıl bir bakış açısı ile yaklaştıklarını ölçmek için sorulan sorulara verilen cevaplar sonucunda Kıbrıslı Türklerin sosyal devlete daha yakın oldukları buna karşılık ekonomik anlamda daha az liberal bir bakış açısına sahip oldukları ortaya çıkmıştır.

	Pozitif	Negatif
Şirket	70%	19%
Sosyal Devlet	77%	15%
Rekabet Edebilirlik	61%	31%
Serbest Ticaret	62%	30%
Korumacılık	57%	33%
Küreselleşme	49%	36%
Liberalleşme	42%	40%
Sendika	55%	36%
Reformlar	60%	27%
Esneklik	57%	29%
Rekabet	59%	30%
Güvenlik	70%	21%
Dayanışma	68%	22%
Kamu Yönetimi	60%	29%

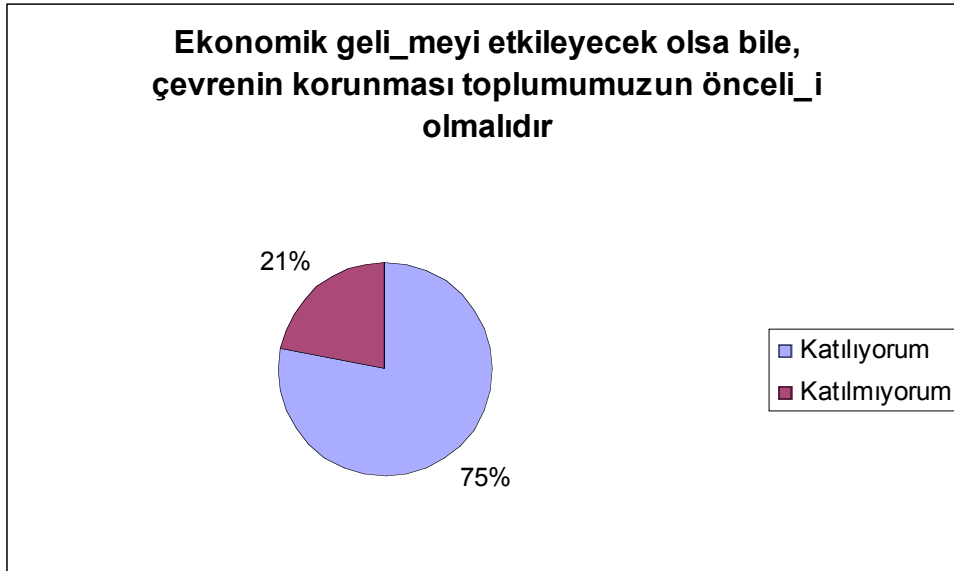
Buna karşılık %55 oranında Kıbrıslı Türk devletin hayatımıza çok fazla müdahale ettiğini ortaya koymuştur.



500 kişilik örneklemin sadece yarısına sorulan soruda Kıbrıslı Türkler %69 oranında ekonomik gelişmenin çevreden daha önemli olduğunu ortaya koymuştur.



Örneklemin diğer yarısına sorulan soruda ise Kıbrıslı Türkler çevreyi korumanın ekonomik gelişmeden daha önemli olduğunu ortaya koymuştur.



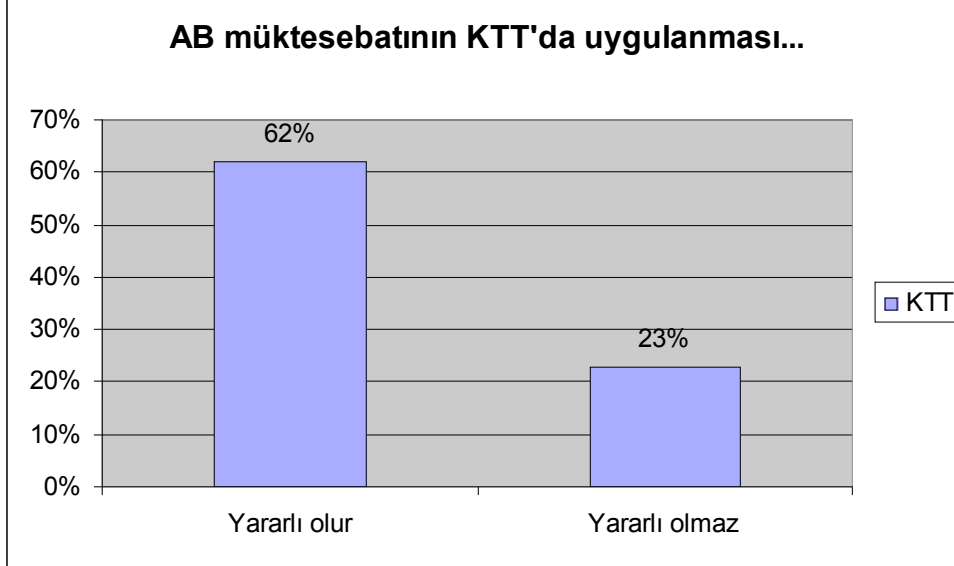
Çalışmaya katılan Kıbrıslı Türklerin %67'si ekonomik refah için en iyi yolun serbest rekabet olduğu cümlesine katıldığını ortaya koymuştur.



Bölüm 2: AB ve Kıbrıs Türk Toplumu

1. AB Müktesebatının KTT'da uygulanması

Kıbrıslı Türklerin %62'si AB müktesebatının Kıbrıs Türk Toplumunda uygulanmasının yararlı olacağına inanmaktadır.

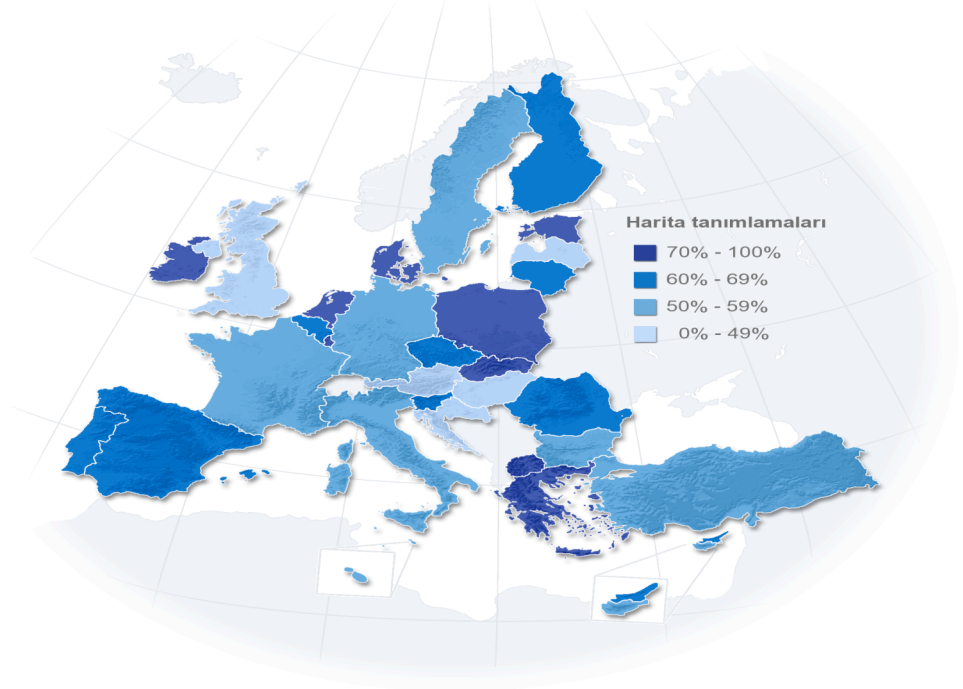


AB geneli ile kıyaslandığında Kıbrıslı Türkler AB müktesebatının etkileri konusunda ortalamanın üzerinde bir iyimserlik sergilemektedirler.

IE	81%
SK	80%
EE	79%
DK	75%
PL	74%
NL	74%
LU	72%
EL	71%
LT	66%
RO	66%
ES	66%
BE	65%
SI	64%
PT	64%
CZ	62%
FI	60%
MT	59%
DE	57%
EU27	57%
SE	55%
FR	54%
CY	50%
IT	50%
BG	50%
AT	46%
HU	38%
LV	37%
UK	36%
* CY (tcc)	62%
MK	76%
TR	50%
HR	36%

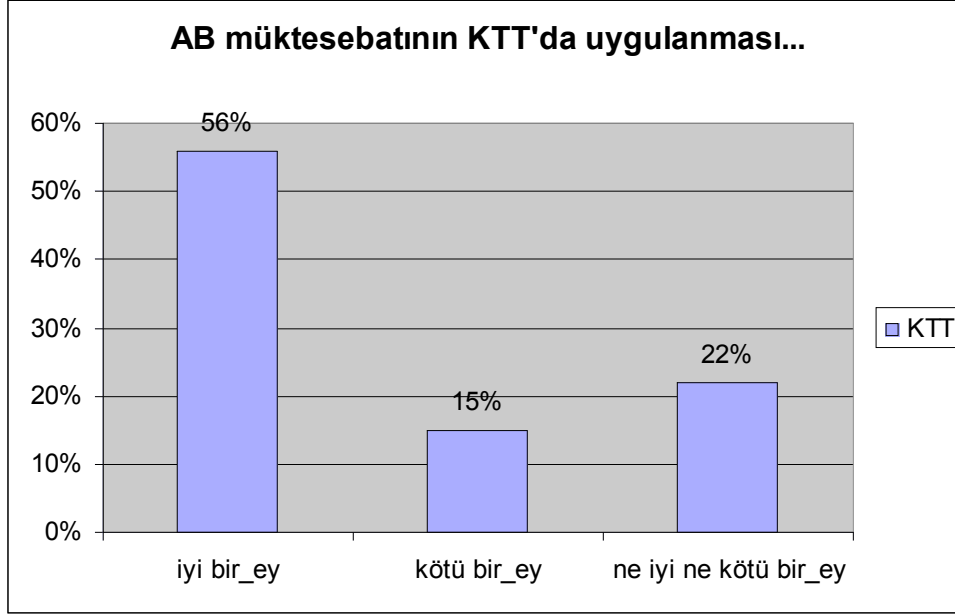
Soru: QA8. Herşeyi göz önünde bulundurduğunuzda, (ÜLKEMİZ) Avrupa Birliği'ne üye olmakla fayda sağlar mı yoksa sağlamaz mı?

Yanıtlar: Evet, fayda sağlar



AB Müktesebatının KTT'da uygulanması

AB müktesebatının KTT'da uygulanması iyi birşeydir diyenlerin oranı %56'dır ki bu oran EB 71 çalışmasına kıyasla %11 oranında bir artış sergilemiştir.

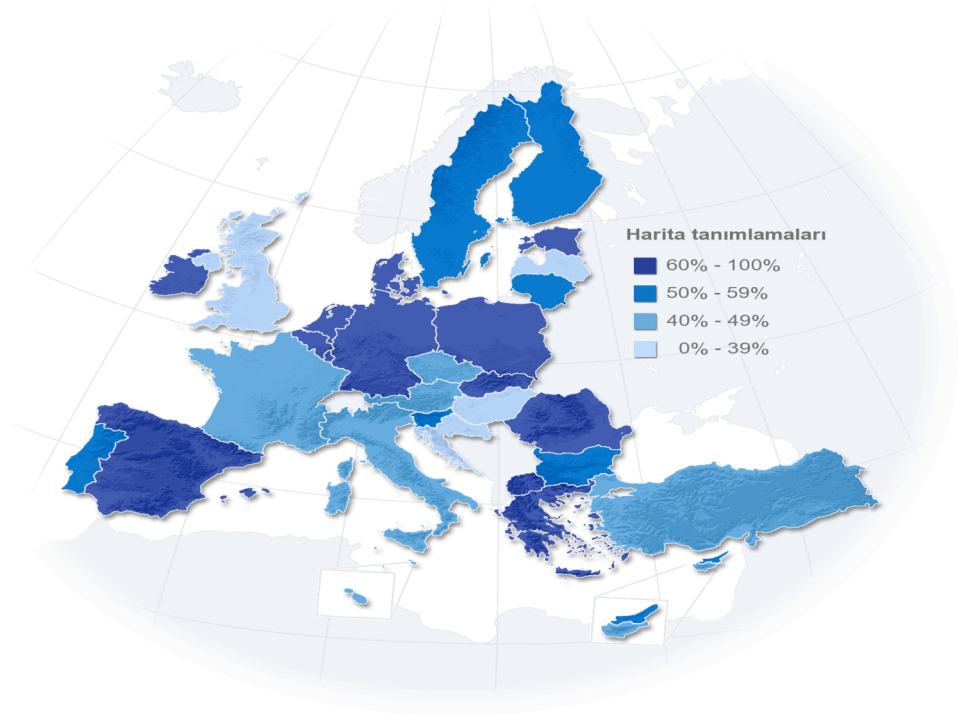


AB üyeliğinin iyi birşey olacağına inanan Kıbrıslı Türklerin oranı AB 27 ortalamasına benzerdir.

	LU	74%
	NL	74%
	IE	72%
	SK	68%
	DK	65%
	ES	64%
	RO	64%
	BE	64%
	EE	62%
	PL	61%
	EL	61%
	DE	60%
	SE	57%
	BG	54%
	EU27	53%
	PT	52%
	FI	51%
	LT	51%
	SI	50%
	FR	49%
	IT	49%
	CY	46%
	MT	45%
	AT	42%
	CZ	40%
	HU	34%
	UK	30%
	LV	23%
	* CY (tcc)	56%
	MK	66%
	TR	45%
	HR	24%

Soru: QA7. Genel anlamda, sizin düşüncenize göre (ÜLKEMİZ)in Avrupa Birliği'ne üyeliği...

Yanıtlar: İyi bir şey mi olur

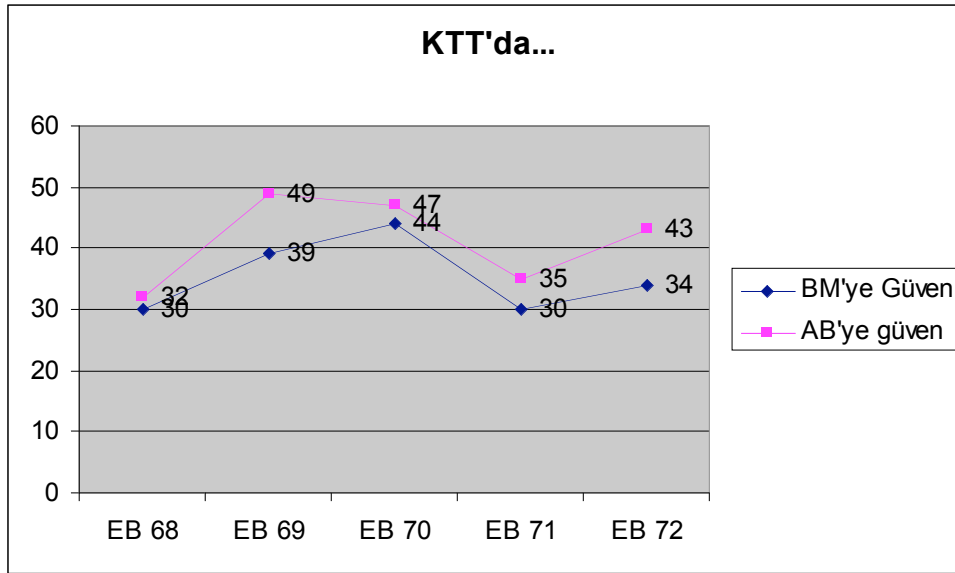


2. AB'ye Güven
































Çalışmaya katılan Kıbrıslı Türklerin %43'ü Avrupa Birliğine güvendiğini ortaya koymuştur. Bu oran EB 71 çalışmasına kıyasla %8'lik bir artış göstermiştir.

	Güveniyorum	Güvenmiyorum
AB	43%	47%
BM	34%	54%
NATO	36%	49%

Standard Eurobarometer çalışmasının Kıbrıs Türk Toplumunda yapılmasından başlayarak Kıbrıslı Türkler arasında AB'ye ve BM'ye güven oranları inişli çıkışlı bir eğilim göstermekte idi ve bu çalışmada da bu trendin devam etmekte olduğu gözlemlenmektedir.



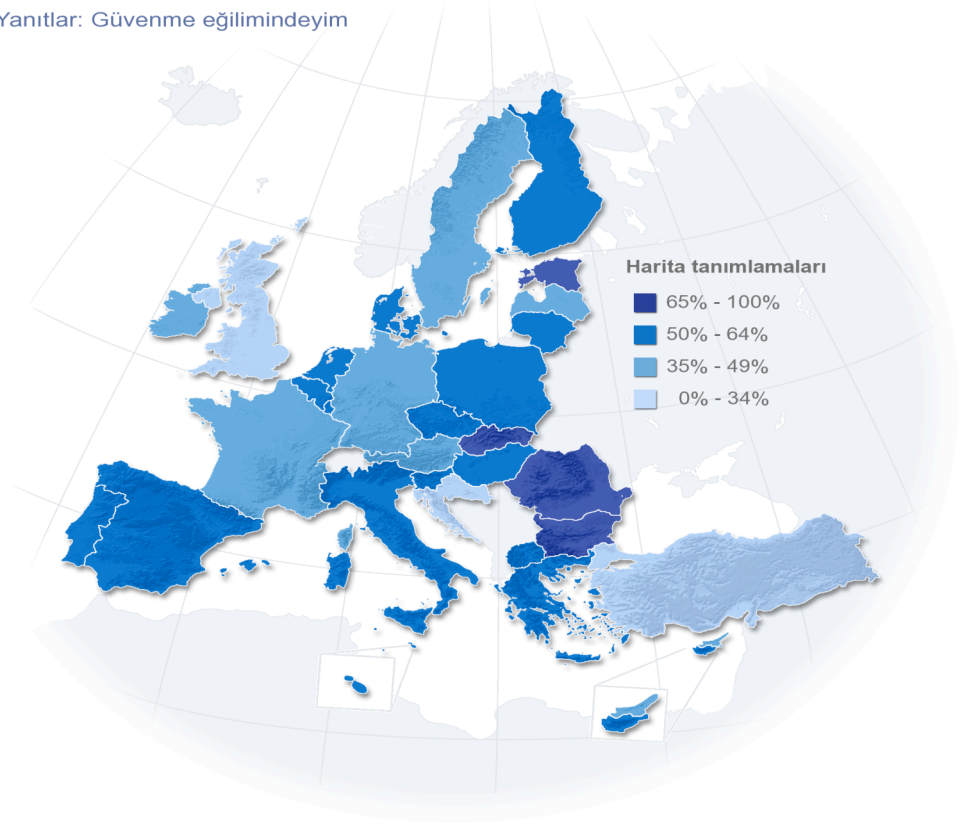
Kıbrıslı Türkler AB 27 genelinde Avrupa Birliğine en az güvenen topluluklardan birisi olarak dikkat çekmektedir. AB'ya güven konusunda AB 27 ortalaması %48 iken KTT'da bu oran %43'tür.

	SK	71%
	EE	69%
	BG	69%
	RO	67%
	LU	62%
	PT	62%
	EL	60%
	NL	60%
	DK	60%
	CY	59%
	CZ	59%
	BE	57%
	ES	56%
	FI	55%
	MT	54%
	LT	54%
	HU	53%
	IT	52%
	PL	52%
	SI	50%
	EU27	48%
	IE	47%
	AT	47%
	SE	45%
	DE	44%
	LV	44%
	FR	42%
	UK	23%
* CY (tcc) 43%		
	MK	62%
	HR	34%
	TR	33%

Soru: QA10.10. Size belirli kurumlara ne kadar güvendiğinizi sormak istiyorum. Size okuyacağım her bir kuruma güvenme eğiliminde olup olmadığınızı belirtir misiniz?

Seçenek: Avrupa Birliği

Yanıtlar: Güvenme eğilimindeyim



3. AB Kurumlarına Güven

AB Kurumları Hakkında Haberdarlık

Kıbrıslı Türklerin AB kurumları arasında en fazla haberdar olduğu kurum Avrupa Parlamentosu olurken (%78) en az haberdar oldukları kurum (%62 oranı ile) Avrupa Merkez Bankasıdır. Bu oranlar geçmiş EB çalışmaları ile de paraleldir.

	Haberim Var	Haberim Yok
Avrupa Parlamentosu	78%	14%
Avrupa Komisyonu	70%	22%
AB Konseyi	71%	21%
Avrupa Merkez Bankası	62%	27%

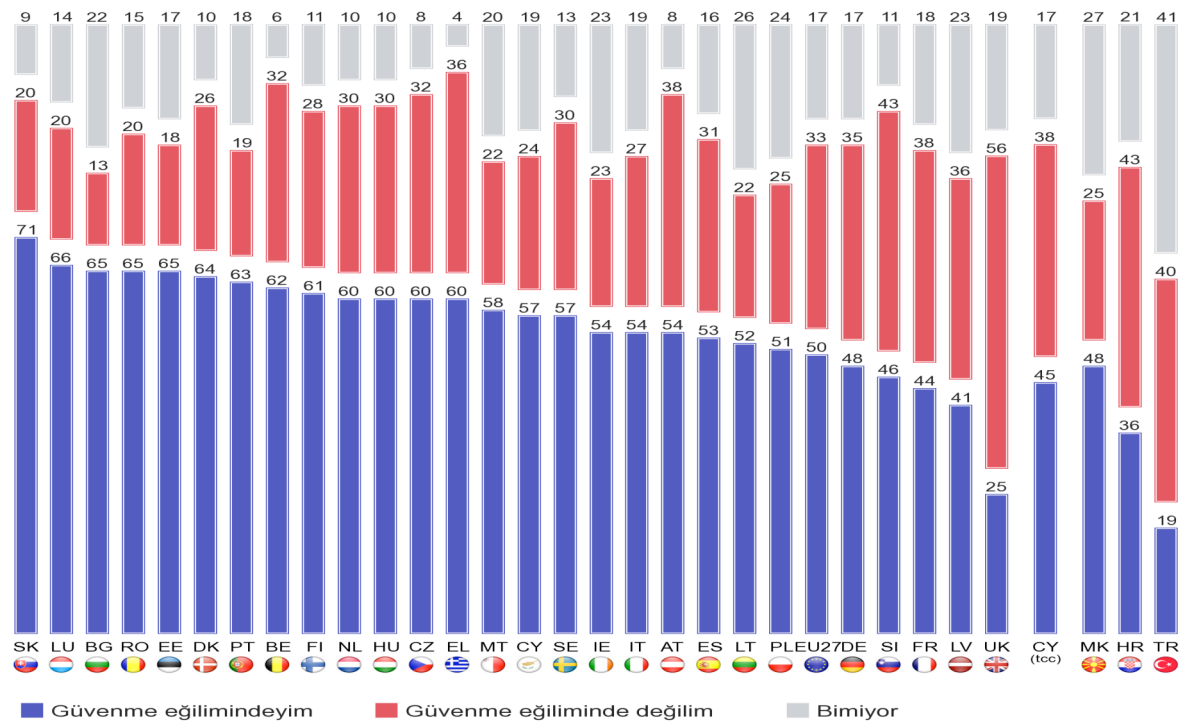
AB Kurumlarına Güven

Farklı AB kurumları hakkında haberdarlık seviyeleri ile paralel olarak Kıbrıslı Türklerin en fazla güven duydukları kurum Avrupa Parlamentosudur. Fakat haberdarlıkla paralel olmayan bir şekilde Kıbrıslı Türkler Avrupa Birliği Konseyine Avrupa Komisyonuna güvendiklerinden daha fazla güvendiklerini ortaya koymuşlardır.

	Güveniyorum	Güvenmiyorum
Avrupa Parlamentosu	45%	38%
Avrupa Komisyonu	38%	42%
AB Konseyi	40%	41%
Avrupa Merkez Bankası	37%	38%

Avrupa Parlamentosuna güven konusunda Kıbrıslı Türkler AB genelinde bu kuruma karşı sergilenen güven oranlarının çoğundan daha düşük bir oranda güven sergilemektedir.

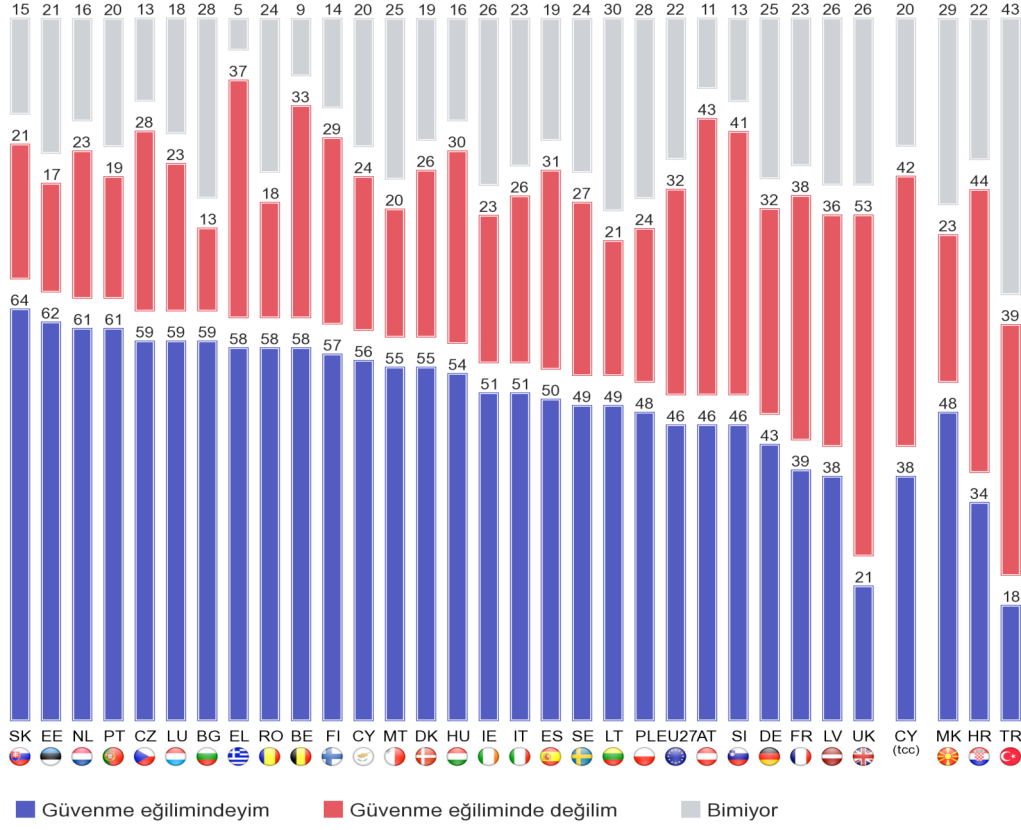
QA14.1. Her bir Avrupa kurumu için, güvenme eğiliminde olup olmadığınızı lütfen söyleyiniz?
Avrupa Parlamentosu



Kıbrıslı Türkler AB 27 genelinde Avrupa Komisyonuna en az güvenen topluluklar arasındadır.

QA14.2. Her bir Avrupa kurumu için, güvenme eğiliminde olup olmadığınızı lütfen söyler misiniz?

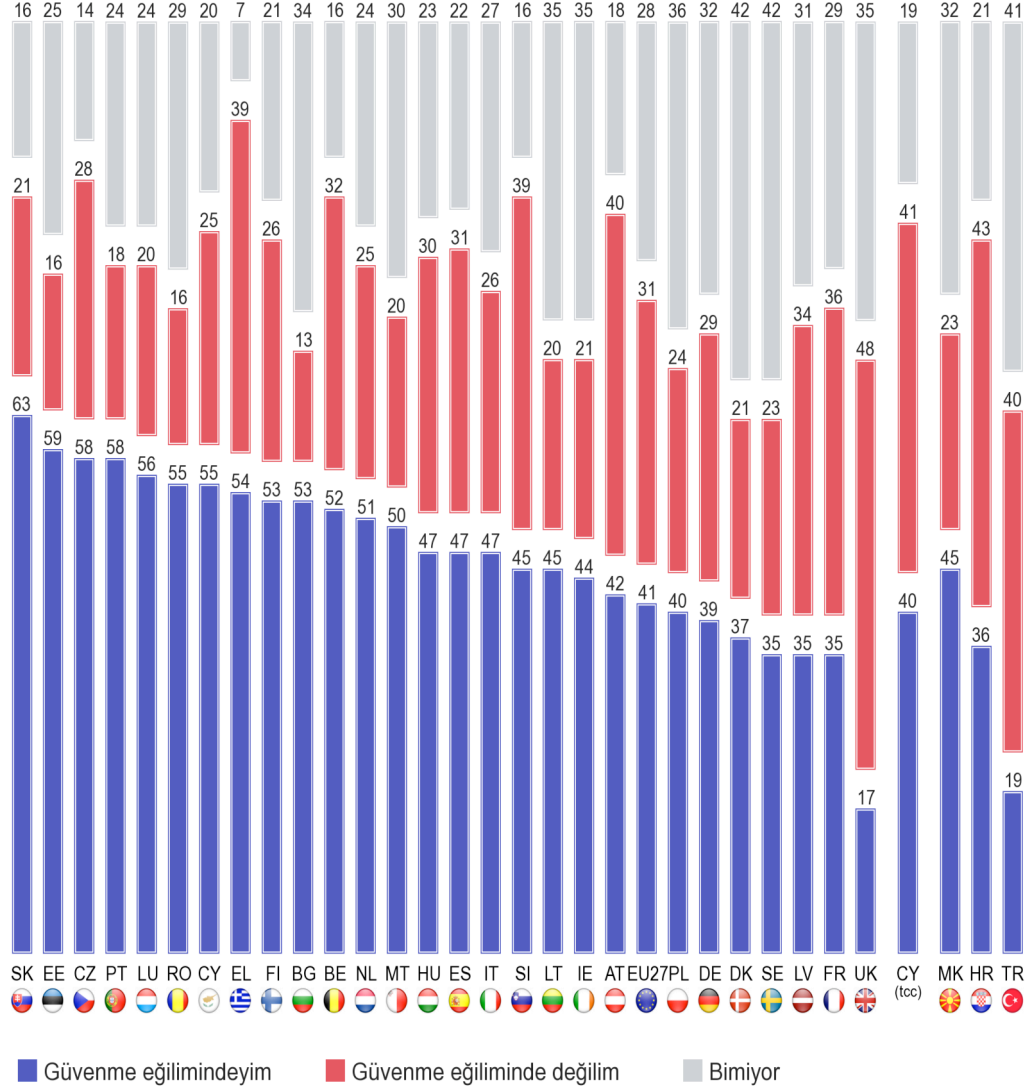
Avrupa Komisyonu



AB Konseyine güven konusunda Kıbrıslı Türkler AB ortalamasına paralel bir güven ortaya koymuştur.

QA14.3. Her bir Avrupa kurumu için, güvenme eğiliminde olup olmadığınızı lütfen söyleyiniz?

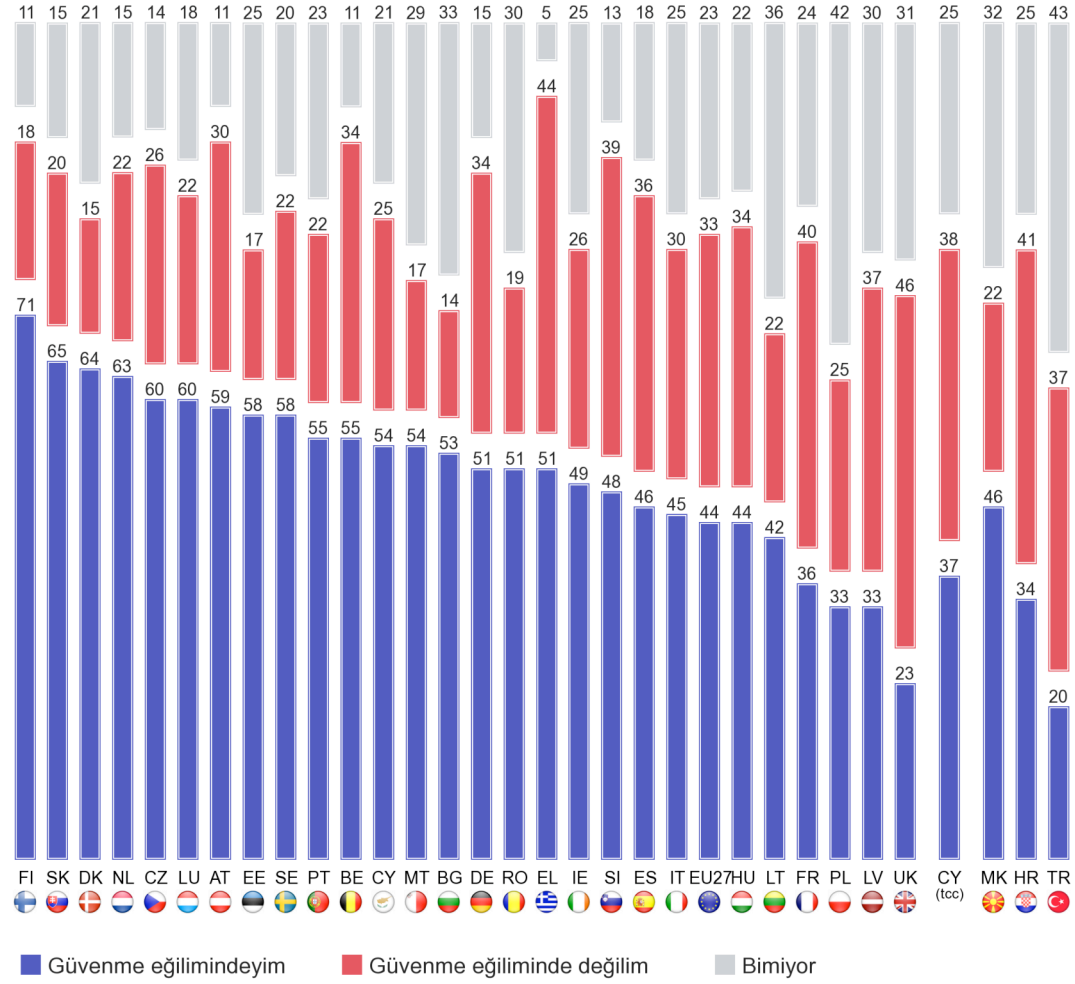
Avrupa Birliği Konseyi



Avrupa Merkez Bankasına güven konusunda da Kıbrıslı Türkler AB 27 ortalamasının altında kalmışlardır.

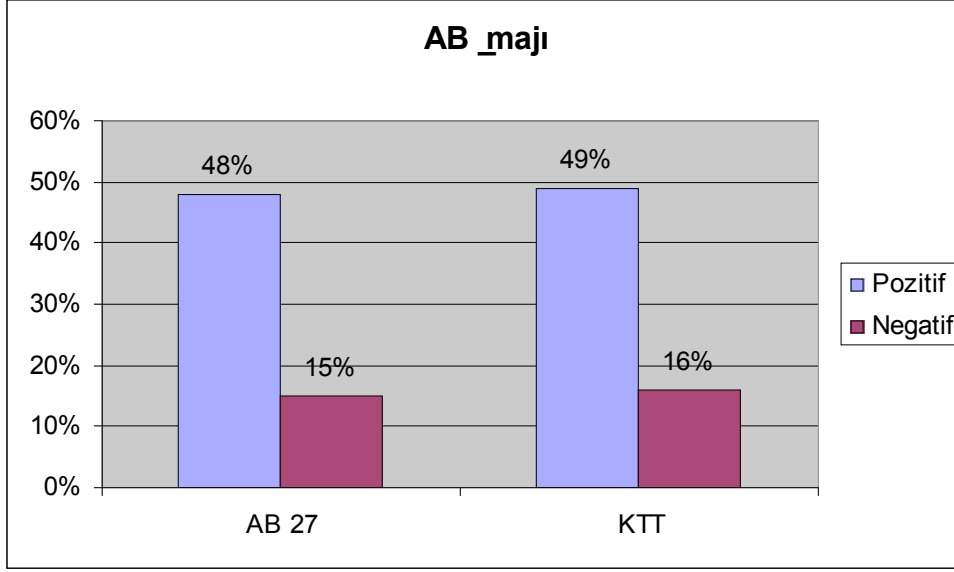
QA14.4. Her bir Avrupa kurumu için, güvenme eğiliminde olup olmadığınızı lütfen söyler misiniz?

Avrupa Merkez Bankası



4. AB İmajı

AB'nin olumlu bir imajı olduğuna inanan Kıbrıslı Türklerin oranı %49'dur. Bu oran EB 71 çalışmasına kıyasla %7'lik bir artış göstermiştir.



AB 27 ortalaması ile kıyaslandığı zaman Kıbrıslı Türklerin AB geneli ile paralel bir görüş ortaya koyduğu gözlemlenmektedir.

5. AB'nin Anlamı

AB Kıbrıslı Türkler için ekonomik refah ve sosyal koruma anlamına gelmektedir. Buna karşılık AB 27 genelinde AB'nin anlamı daha ağırlıklı olarak serbest dolaşım ve euro'dur.

	AB 27	KTT
Barış	28%	26%
Ekonomik Refah	18%	46%
Demokrasi	26%	24%
Sosyal Koruma	11%	36%
AB içerisinde serbest seyahat	46%	29%
Kültürel çeşitlilik	22%	19%
Dünyada daha güçlü söz sahibi olmak	25%	25%
Euro	37%	10%
İşsizlik	14%	10%
Bürokrasi	20%	7%
Para israfı	21%	5%
Kültürel kimliğin kaybolması	11%	14%
Artan suç	14%	7%
Dış sınırlarda yetersiz koruma	14%	4%

6. AB Politikaları Hakkında Görüşler

‘Tek para birimi Euro ile Avrupa Para Birliği oluşması...’

Çalışmaya katılan Kıbrıslı Türklerin %63’ü Euro ve Avrupa para birliğine taraf olduğunu ortaya koymuştur. Bu oran AB 27 ortalamasına (%60) yakındır.

	AB 27	KTT
Tarafım	60%	63%
Karşıyım	33%	28%

‘Avrupa Birliği’nin ileriki yıllarda başka ülkeleri de içine alarak daha da genişlemesi...’

Çalışmaya katılan Kıbrıslı Türklerin %64’ü AB 27 ortalamasının (%46) çok üzerinde bir oranla AB’nin genişlemesine taraf olduğunu ortaya koymuştur.

	AB 27	KTT
Tarafım	46%	64%
Karşıyım	43%	25%

‘Avrupa’nın inşasının bazı ülkelerde diğer ülkelerinkinden daha hızlı olması...’

Çalışmaya katılan Kıbrıslı Türkler %49 oranında farklı hızlarda AB fikrine onay vermiştir. Bu konuda cevap vermeyen Kıbrıslı Türklerin oranının yüksek olduğu göz önüne alındığı zaman farklı hızlarda AB fikrinin tam olarak algılanmadığı sonucu da çıkarılabilir.

	AB 27	KTT
Tarafım	40%	49%
Karşıyım	43%	34%

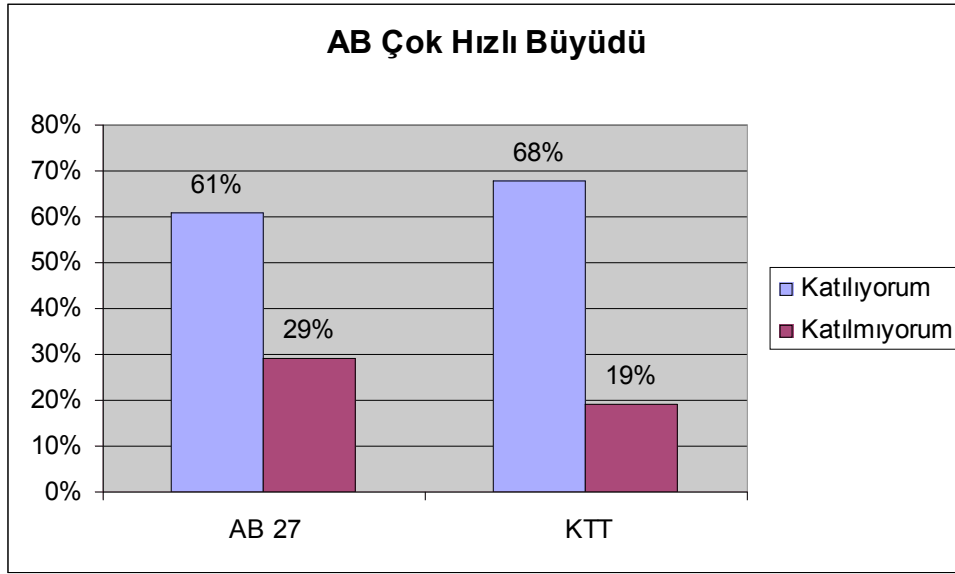
QA16- Avrupa kurumları Avrupa Birliği’ni güçlendirmek için gelecek yıllarda hangi konuları vurgulamalıdır?

AB 27 genelinde AB’nin öncelikle sırasıyla ekonomik konular, sosyal ve sağlık konuları, suça karşı mücadele ve göçmenlik konularını vurgulaması istenilirken Kıbrıs Türk Toplumunda AB’nin güçlenmek için odaklanması gereken konular sırasıyla dış politika, suça karşı mücadele, sosyal ve sağlık konuları ve ekonomik konular olarak ortaya çıkmıştır.

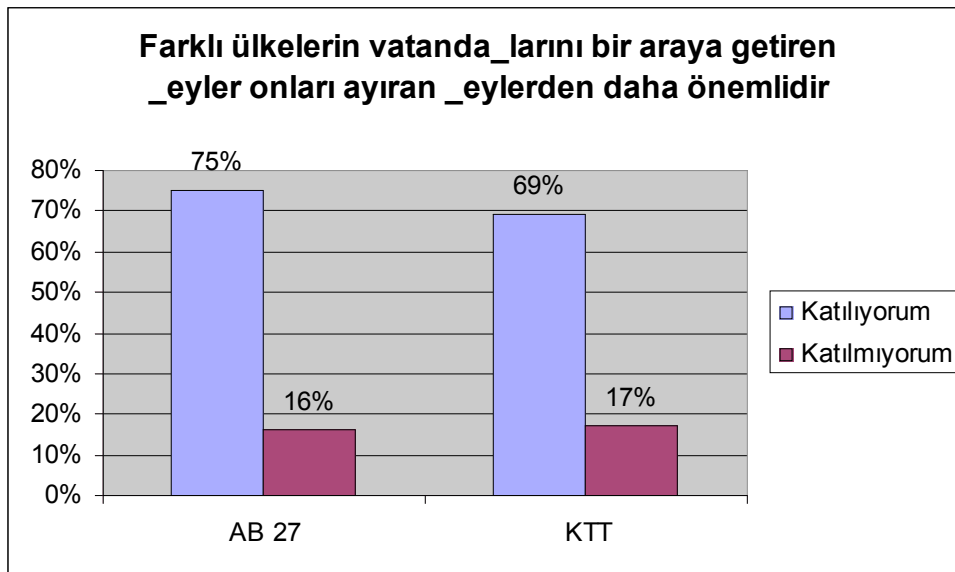
	AB 27	KTT
İç Pazar	13%	20%
Kültürel politikalar	6%	22%
Dış Politika	12%	30%
Güvenlik Politikası	8%	10%
Göçmenlik Konuları	24%	7%
Eğitim politikası	14%	13%
Çevre konuları	21%	8%
Enerji konuları	19%	9%
Yoksul bölgelerle dayanışma	18%	16%

Bilimsel araştırma	11%	21%
sosyal ve sağlık konuları	26%	28%
suça karşı mücadele	24%	29%
İklim değişikliği ile mücadele	17%	8%
Ekonomik konular	33%	28%
Ulaşım ve enerji altyapısı	8%	3%

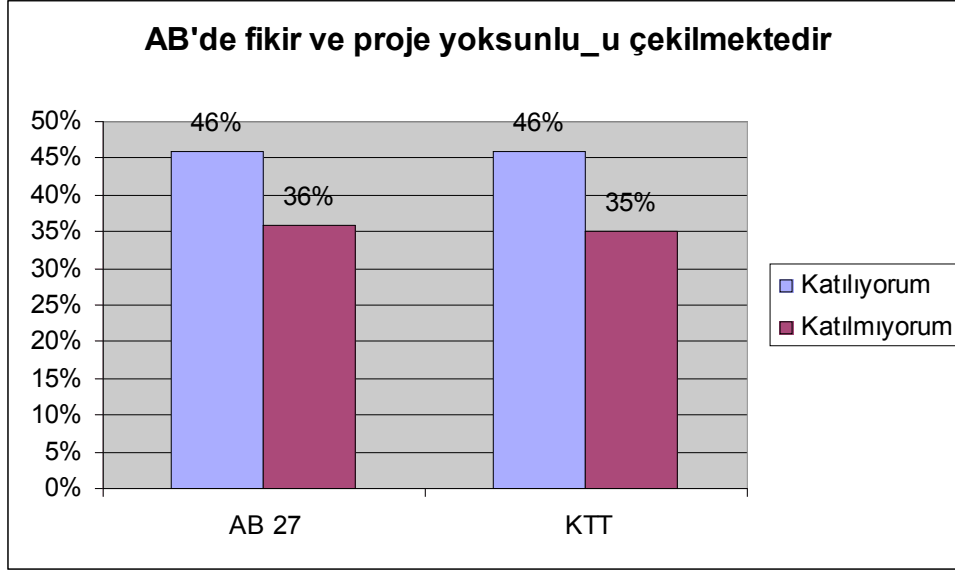
Çalışmaya katılan Kıbrıslı Türkler AB'nin gelecekte genişlemesine taraf olduklarını belirtmiş olmalarına rağmen %68 oranında AB'nin çok hızlı büyüdüğünü ifade etmişlerdir. Bu oran AB 27 genelinde %61'dir.



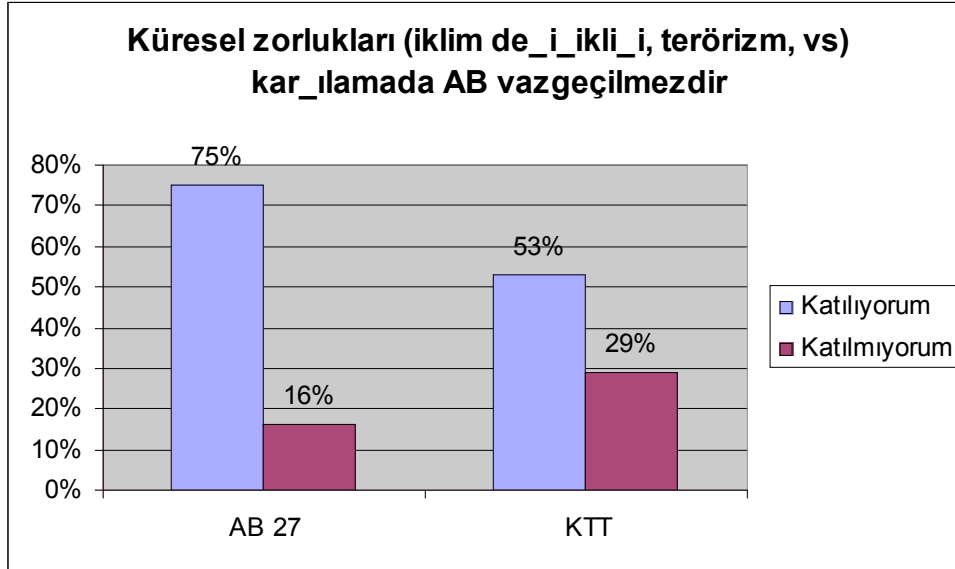
Kıbrıslı Türklerin %69'u farklı ülke vatandaşlarını bir araya getiren şeylerin onları ayıran şeylerden daha önemli olduğunu düşünmektedir. Bu oran AB 27 genelinde %75'tir.



Kıbrıslı Türklerin %46'sı (AB 27 ortalaması ile paralel olarak) AB'de fikir ve proje eksikliği çekilmekte olduğunu ortaya koymuştur.

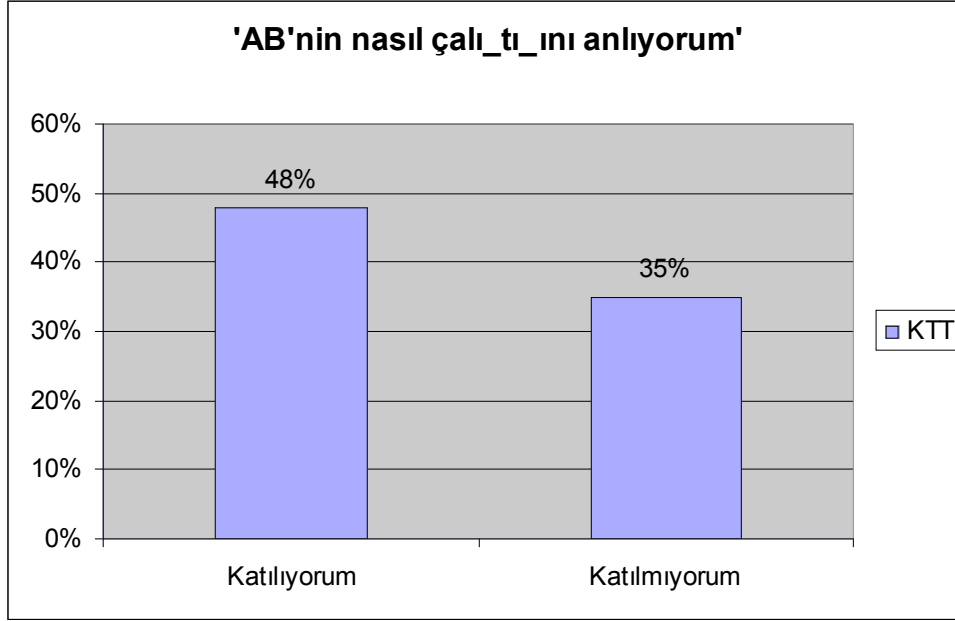


Kıbrıslı Türklerin %53'ü AB'nin küresel zorlukları karşılamada vazgeçilmez olduğunu düşünmektedir. Bu oran AB 27 genelinde daha yüksektir (%75).



7. AB Hakkında Farkındalık

Çalışmaya katılan Kıbrıslı Türklerin %48i AB'nin nasıl çalıştığını anladığını belirtmiştir. %35 oranında Kıbrıslı Türk AB'nin nasıl çalıştığını bilmediğini ortaya koymuş, %17 oranında bir kesim ise bu konuda fikir belirtmemiştir. Bu da AB'nin işleyişi ile ilgili Kıbrıs Türk Toplumu genelinde bilgi eksikliği olduğunu ortaya koymaktadır.

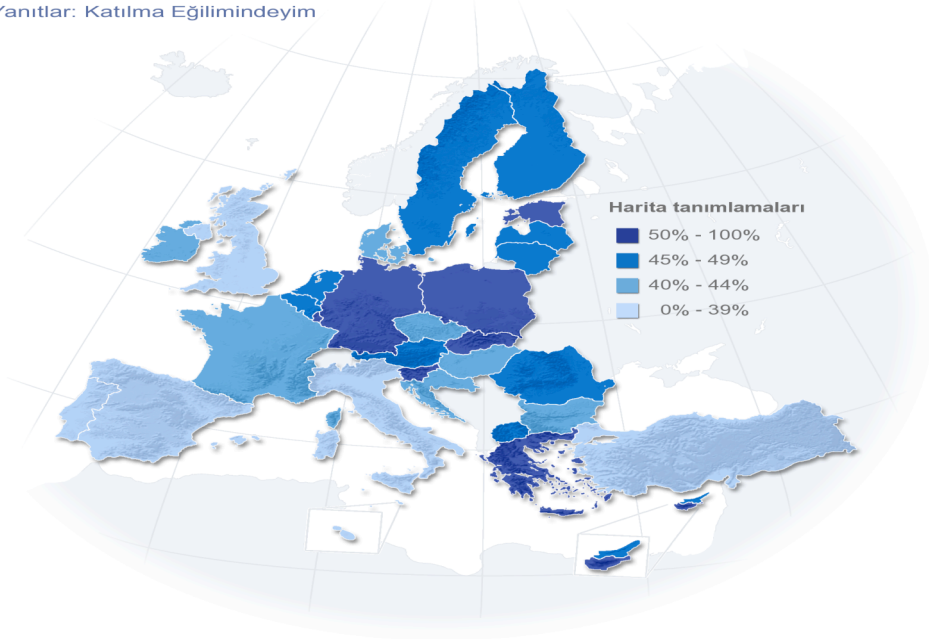


	LU	63%
	CY	62%
	SI	60%
	PL	58%
	EE	58%
	EL	57%
	SK	53%
	DE	52%
	LV	49%
	SE	49%
	BE	49%
	AT	48%
	RO	48%
	NL	48%
	FI	46%
	LT	45%
	EU27	44%
	HU	44%
	DK	44%
	IE	43%
	BG	42%
	CZ	42%
	FR	40%
	PT	39%
	ES	38%
	UK	37%
	IT	34%
	MT	31%
* CY (tcc) 48%		
	MK	45%
	HR	42%
	TR	28%

Soru: QA19.1. Size okuyacağım her bir ifadeye katılma eğiliminde olup olmadığınızı belirtebilir misiniz?

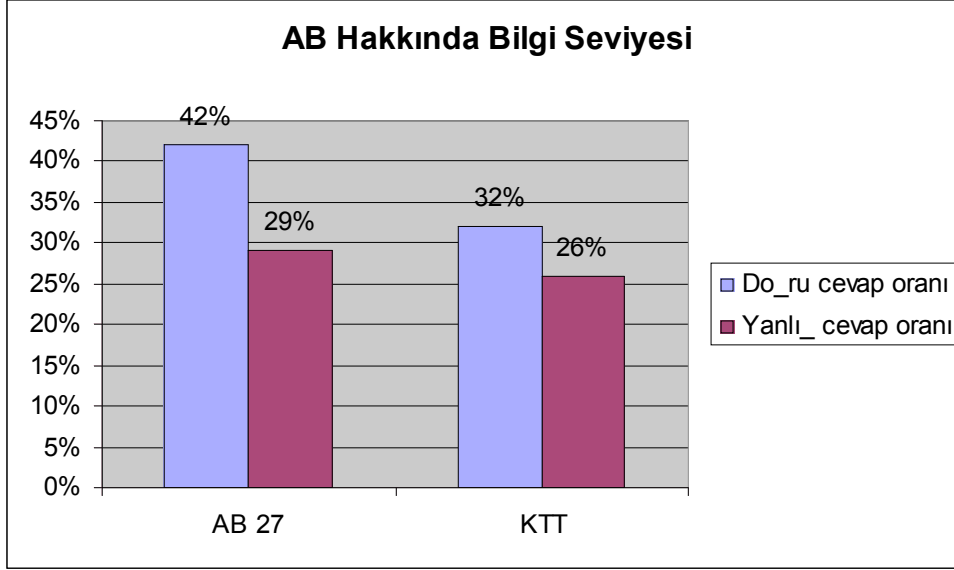
Seçenek: Avrupa Birliği'nin nasıl işlediğini anlıyorum

Yanıtlar: Katılma Eğilimindeyim



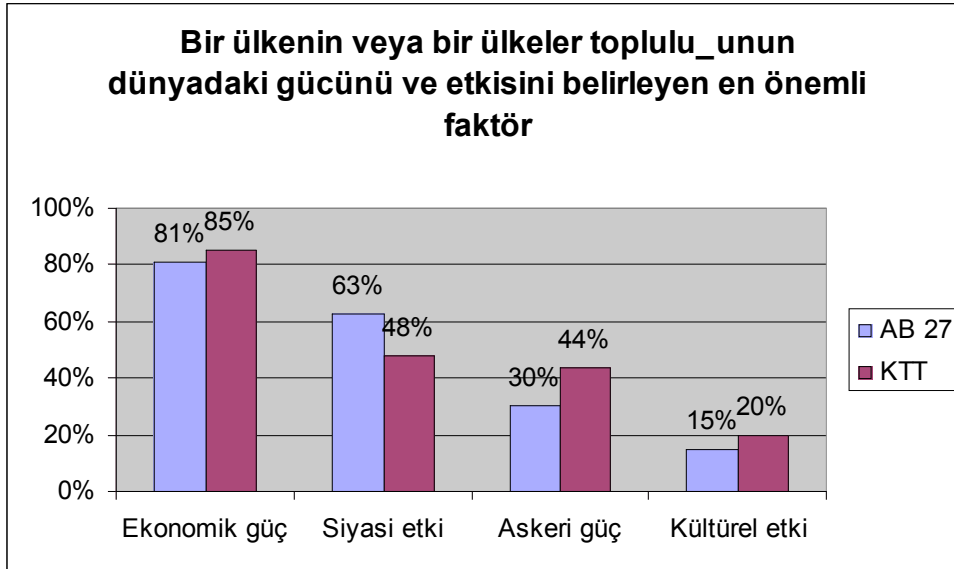
8. AB Hakkında Bilgi Seviyesi

Bu çalışmada Kıbrıs Türk Toplumı genelinde AB hakkında bilgi seviyesi %32 oranında doğru cevap şeklindedir ki bu AB 27 ortalamasının (%42) altındadır.

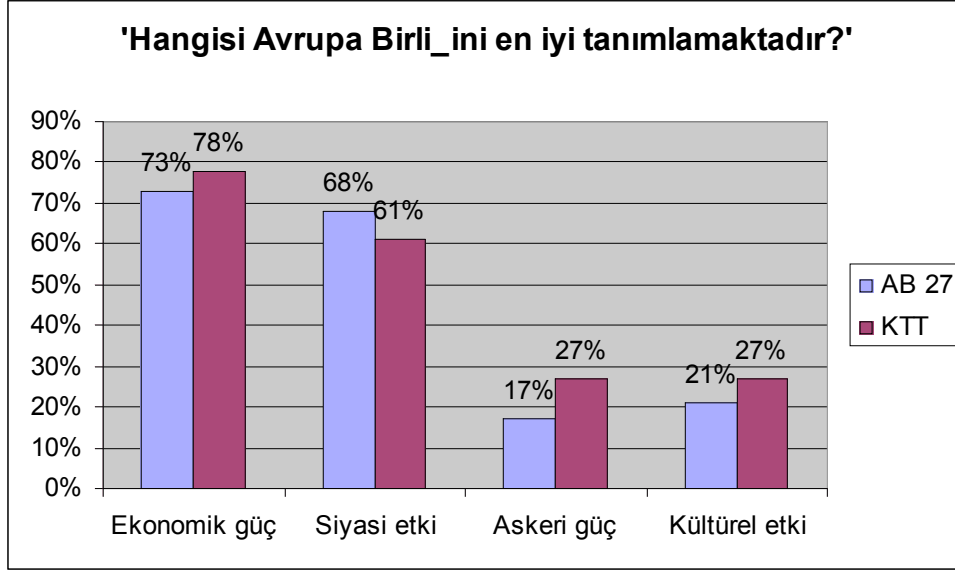


9. AB'nin Gücü Hakkında Algı

Bir ülkenin dünyadaki gücünü belirleyen faktörlerin neler olduğu sorulduğu zaman Kıbrıslı Türkler sırasıyla ekonomik güç, siyasi etki, askeri güç ve kültürel etki cevaplarını vermişlerdir. AB 27 ortalamasına kıyasla Kıbrıslı Türkler askeri gücün öneminin daha fazla olduğunu düşünmektedirler.



Bu oranlarla paralel olarak Kıbrıslı Türkler AB'nin bu başlıklarda etkili olduğunu düşünmektedirler.

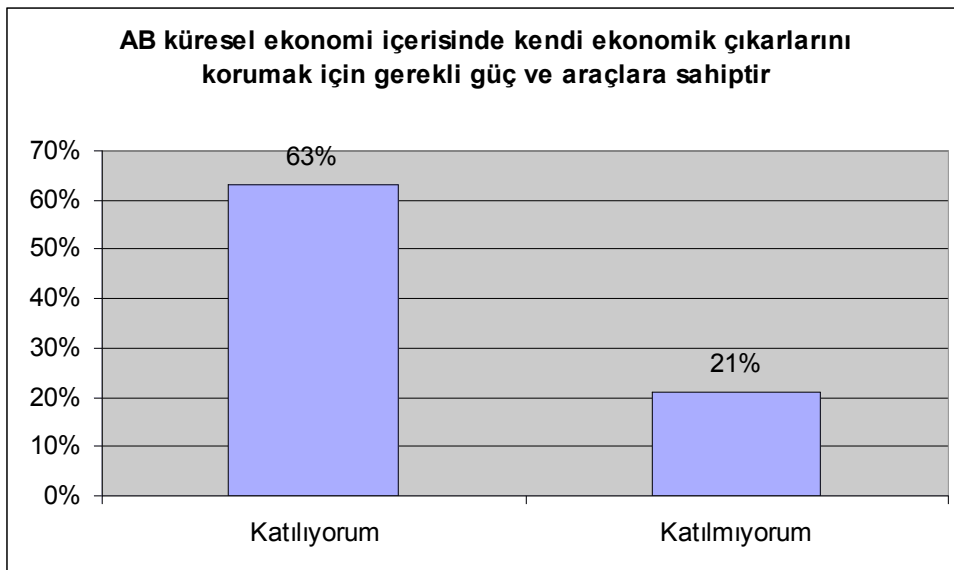


Bölüm 3: Küreselleşme

Kıbrıslı Türkler genellikle küreselleşmeye olumlu bir olay olarak bakmaktadırlar. Çalışmaya katılan Kıbrıslı Türklerin çoğunlukla ortaya koyduğu görüş küreselleşmenin küresel ortak kurallar olmasını gerektirdiği (%68), ekonomik büyümeye katkı sağladığı (%64), kişilerin dış kültürlerle daha kolay açılmasını sağladığı (%62) ve daha fazla yabancı yatırım anlamına (%58) geldiği yönündedir.

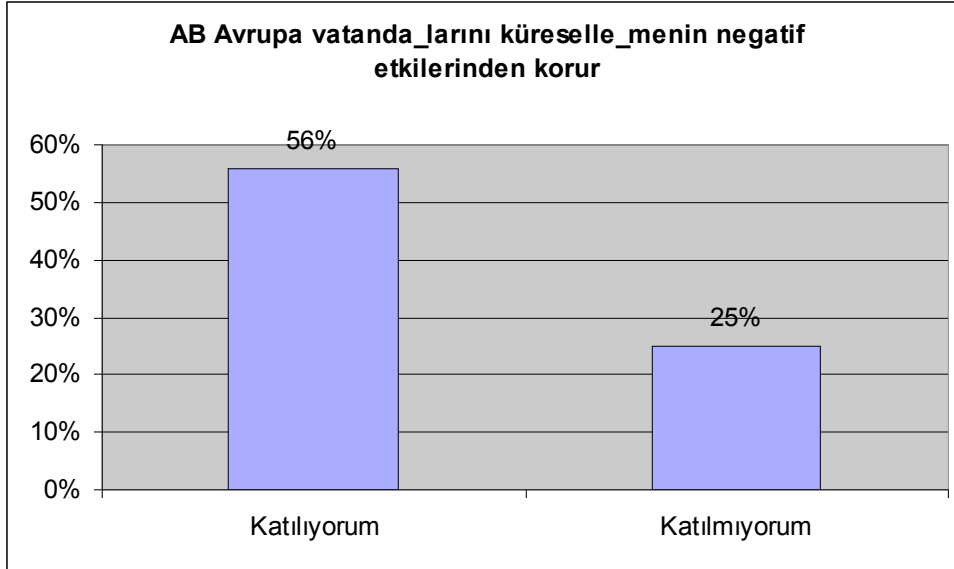
	Katılıyorum	Katılmıyorum
Küreselleşme ekonomik büyüme için iyi bir olanaktır	64%	24%
Küreselleşme sosyal eşitsizlikleri artırır	55%	33%
Küreselleşme ortak küresel kurallar olmasını gerektirir	68%	18%
Küreselleşme konusunda AB ve ABD'nin ortak çıkarları vardır	60%	25%
Küreselleşme bizi artan fiyatlara karşı korur	42%	43%
Küreselleşme dünya barışına katkı koyar	51%	36%
Küreselleşme kültürümüz için bir tehdit oluşturur	49%	38%
Küreselleşme sadece büyük şirketler için karlıdır	48%	35%
Küreselleşme daha fazla yabancı kaynaklı yatırım anlamına gelir	58%	26%
Küreselleşme fakir ülkelerin kalkınmasına yardımcı olur	53%	31%
Küreselleşme kişilerin dış kültürlerle daha açık olmasını sağlar	62%	24%

% 63 oranında Kıbrıslı Türk AB'nin küresel ekonomi içerisinde kendi çıkarlarını koruma gücüne ve olanaklarına sahip olduğunu düşünmektedir.

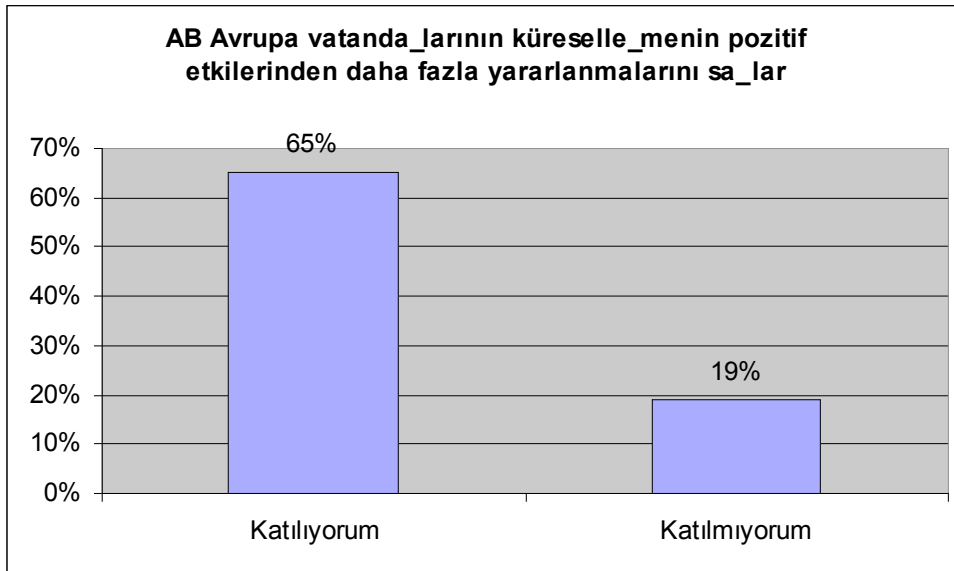


Kıbrıslı Türklere göre AB, küreselleşmenin olumlu yanlarını çıkarma konusunda olumsuz yanlarına karşı korumaktan daha başarılıdır.

%58 oranında Kıbrıslı Türk de AB'nin Avrupa vatandaşlarını küreselleşmenin olası kötü etkilerinden koruduğunu düşünmektedir.



Buna karşılık %65 oranında Kıbrıslı Türk ise AB'nin Avrupa vatandaşlarının küreselleşmenin olumlu yanlarından daha fazla yararlanmasını sağladığını düşünmektedir.



Bölüm 4: Ekonomik Kriz ve Gelecekte Beklentiler

1. Kıbrıs Türk Toplumunda Ekonomik Durum

Çalışmaya katılan Kıbrıslı Türklerin %67'si Kıbrıs Türk Toplumunda ekonomik durumun kötü olduğunu ortaya koymuştur. Aynı şekilde %58 oranında Kıbrıslı Türk dünyada ekonomik durumun kötü olduğuna vurgu yapmıştır. Buna karşılık %57 oranında bir kesim Avrupa ekonomisinin durumunun iyi olduğunu belirtmiştir.

Kıbrıs Türk Toplumunda istihdam durumunun kötü olduğuna inanan Kıbrıslı Türklerin oranı EB 71 çalışmasında %51 iken bu çalışmada %72'ye çıkmıştır. Yine aynı şekilde çevrenin durumu ile ilgili kötümserlik oranları da EB 71 çalışmasına kıyasla önemli bir artış göstermiş ve %58'den %74'e çıkmıştır.

Çalışmaya katılan Kıbrıslı Türkler kişisel istihdam durumları ile ilgili toplumsal durumla kıyasla daha iyimser bir duruş sergilemektedirler. %49 oranında Kıbrıslı Türk kişisel istihdam durumunun iyi olduğunu ortaya koymuştur.

	İyi	Kötü
KTT'da Ekonomik Durum	31%	67%
Avrupa'da Ekonomik Durum	57%	35%
Dünyada Ekonomik Durum	36%	58%
Kişisel İstihdam Durumu	49%	46%
Evin Mali Durumu	54%	43%
KTT'da İstihdam	20%	72%
KTT'da Çevrenin Durumu	24%	74%

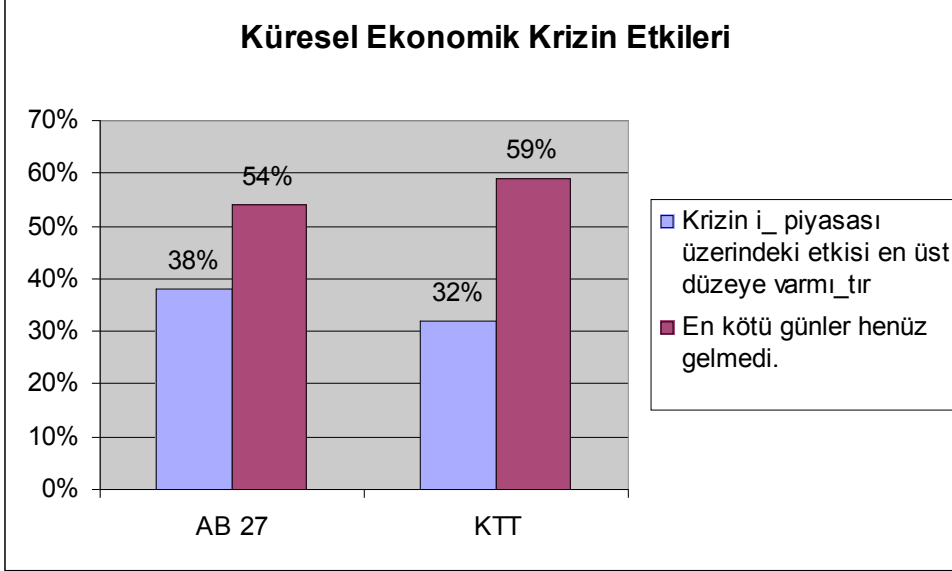
2. AB'ye Kıyasla Durum

Çalışmaya katılan Kıbrıslı Türklerin önemli bir çoğunluğu Kıbrıs Türk Toplumunda işlerin Avrupa Birliğine kıyasla çok kötü durumda olduğunu ortaya koymaktadır. Çalışmaya katılan yaklaşık her 4 Kıbrıslı Türk'ten üçü ekonomi, hayat pahalılığı, istihdam, çevre, enerji fiyatları ve hayat kalitesi konularında Avrupa Birliğinde durumun daha iyi olduğunu ortaya koymuştur.

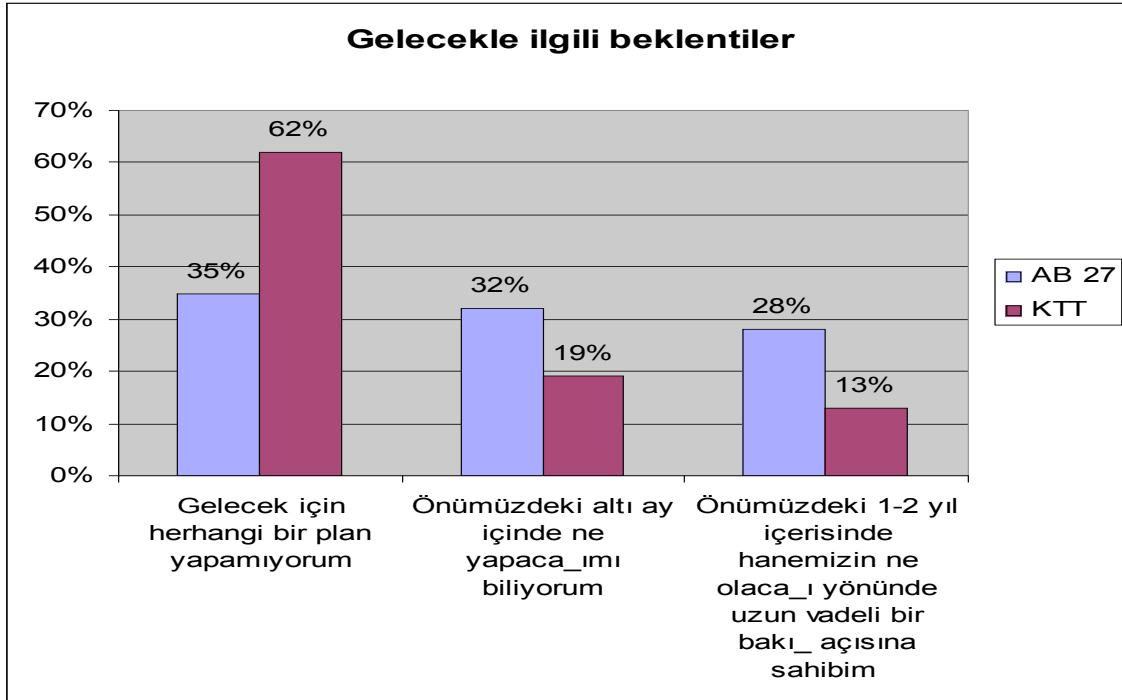
	Daha İyi	Daha Kötü
KTT'da Ekonomi	19%	79%
KTT'da İstihdam	16%	80%
KTT'da Hayat Pahalılığı	18%	79%
KTT'da Enerji Fiyatları	17%	76%
KTT'da Hayat Kalitesi	23%	74%
KTT'da Çevrenin Durumu	19%	77%

3. Küresel Ekonomik Kriz Ve Gelecekle İlgili Beklentiler

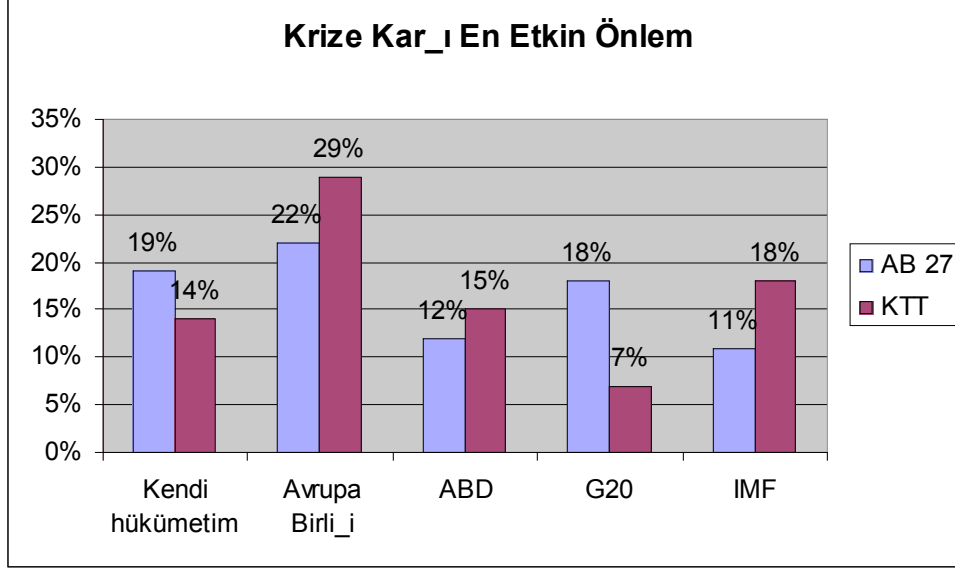
Kıbrıslı Türkler AB 27 ortalaması ile paralel olarak küresel krizle ilgili en kötü günlerin henüz gelmediğini (%59) düşünmektedirler. Bu oran AB 27 ortalamasına (%54) yakındır.



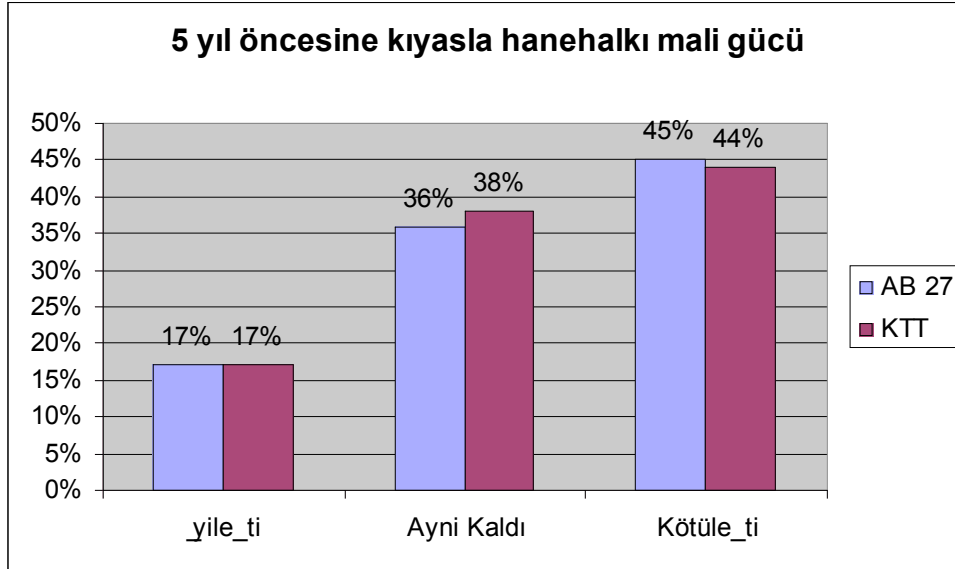
Kıbrıslı Türklerin %62'si gelecekle ilgili herhangi bir plan yapamadığını ortaya koymuştur. AB 27 genelinde belirsizlik bu derece yüksek bir oranda değildir ve %35 ile sınırlıdır.



Çalışmaya katılan Kıbrıslı Türklerin %29'u krize karşı en etkili önlemi AB'nin alabileceğini ortaya koymuştur. Daha sonra sırasıyla IMF (%18), ABD (%15), kendi hükümetim (%14) ve G20 (%17) cevapları verilmiştir. AB 27 genelinde ise vatandaşlar küresel krize karşı önlem alma konusunda AB'den sonra ilk olarak kendi hükümetlerine inanma eğilimindedirler.



Alım gücünüzü; yani hanenizin mali gücünün günlük yaşamınızda alabileceği şeyleri düşünüp kıyasladığınızda, şu andaki durumunuzun beş yıl öncesine göre iyileştiğini mi, hemen hemen aynı mı kaldığını yoksa kötüleştiğini mi söylersiniz?



AB 27 ortalamasına paralel olarak Kıbrıslı Türklerin %44'ü 5 yıl öncesine kıyasla hanehalkının mali gücünün kötüleştiğini ortaya koymuştur.

TECHNICAL SPECIFICATIONS

Between the 23rd of October and the 18th of November 2009, TNS Opinion & Social, a consortium created between TNS plc and TNS opinion, carried out wave 72.4 of the EUROBAROMETER, on request of the EUROPEAN COMMISSION, Directorate-General for Communication, "Research and Political Analysis".

The EUROBAROMETER 72.4 is the "STANDARD EUROBAROMETER 72" and covers the population of the respective nationalities of the European Union Member States, resident in each of the Member States and aged 15 years and over. The STANDARD EUROBAROMETER 72 has also been conducted in the three candidate countries (Croatia, Turkey and the Former Yugoslav Republic of Macedonia) and in the Turkish Cypriot Community. In these countries, the survey covers the national population of citizens and the population of citizens of all the European Union Member States that are residents in these countries and have a sufficient command of the national languages to answer the questionnaire. The basic sample design applied in all states is a multi-stage, random (probability) one. In each country, a number of sampling points was drawn with probability proportional to population size (for a total coverage of the country) and to population density.

In order to do so, the sampling points were drawn systematically from each of the "administrative regional units", after stratification by individual unit and type of area. They thus represent the whole territory of the countries surveyed according to the EUROSTAT NUTS II (or equivalent) and according to the distribution of the resident population of the respective nationalities in terms of metropolitan, urban and rural areas. In each of the selected sampling points, a starting address was drawn, at random. Further addresses (every Nth address) were selected by standard "random route" procedures, from the initial address. In each household, the respondent was drawn, at random (following the "closest birthday rule"). All interviews were conducted face-to-face in people's homes and in the appropriate national language. As far as the data capture is concerned, CAPI (*Computer Assisted Personal Interview*) was used in those countries where this technique was available.

ABBREVIATIONS	COUNTRIES	INSTITUTES	N° INTERVIEWS	FIELDWORK DATES		POPULATION 15+
BE	Belgium	TNS Dimarso	1.006	30/10/2009	17/11/2009	8.866.411
BG	Bulgaria	TNS BBSS	1.008	29/10/2009	09/11/2009	6.584.957
CZ	Czech Rep.	TNS Aisa	1.056	30/10/2009	13/11/2009	8.987.535
DK	Denmark	TNS Gallup DK	1.006	24/10/2009	17/11/2009	4.503.365
DE	Germany	TNS Infratest	1.514	30/10/2009	15/11/2009	64.545.601
EE	Estonia	Emor	1.002	23/10/2009	16/11/2009	916.000
IE	Ireland	TNS MRBI	1.011	30/10/2009	15/11/2009	3.375.399
EL	Greece	TNS ICAP	1.000	28/10/2009	15/11/2009	8.693.566
ES	Spain	TNS Demoscopia	1.020	30/10/2009	17/11/2009	39.059.211
FR	France	TNS Sofres	1.005	28/10/2009	16/11/2009	47.620.942
IT	Italy	TNS Infratest	1.036	30/10/2009	14/11/2009	51.252.247
CY	Rep. of Cyprus	Synovate	506	26/10/2009	15/11/2009	651.400
LV	Latvia	TNS Latvia	1.006	30/10/2009	16/11/2009	1.448.719
LT	Lithuania	TNS Gallup Lithuania	1.023	27/10/2009	11/11/2009	2.849.359
LU	Luxembourg	TNS ILReS	502	27/10/2009	15/11/2009	404.907
HU	Hungary	TNS Hungary	1.023	29/10/2009	15/11/2009	8.320.614
MT	Malta	MISCO	500	28/10/2009	14/11/2009	335.476
NL	Netherlands	TNS NIPO	1.004	29/10/2009	18/11/2009	13.017.690
AT	Austria	Österreichisches Gallup-Institut	1.030	27/10/2009	13/11/2009	6.973.277
PL	Poland	TNS OBOP	1.000	30/10/2009	15/11/2009	32.306.436
PT	Portugal	TNS EUROTESTE	1.025	29/10/2009	15/11/2009	8.080.915
RO	Romania	TNS CSOP	1.021	30/10/2009	11/11/2009	18.246.731
SI	Slovenia	RM PLUS	1.015	24/10/2009	15/11/2009	1.748.308
SK	Slovakia	TNS AISA SK	1.040	30/10/2009	15/11/2009	4.549.954
FI	Finland	TNS Gallup Oy	1.018	29/10/2009	18/11/2009	4.412.321
SE	Sweden	TNS GALLUP	1.032	26/10/2009	15/11/2009	7.723.931
UK	United Kingdom	TNS UK	1.322	30/10/2009	17/11/2009	51.081.866
TOTAL EU27			26.731	23/10/2009	18/11/2009	406.557.138
CY(tcc)	Turkish Cypriot Community	Kadem	500	02/11/2009	14/11/2009	143.226
HR	Croatia	Puls	1.000	27/10/2009	12/11/2009	3.749.400
TR	Turkey	TNS PIAR	1.002	27/10/2009	15/11/2009	52.728.513
MK	Former Yugoslav Rep. of Macedonia	TNS Brima	1.005	27/10/2009	02/11/2009	1.678.404
TOTAL			30.238	23/10/2009	18/11/2009	464.856.681

For each country a comparison between the sample and the universe was carried out. The Universe description was derived from Eurostat population data or from national statistics offices. For all countries surveyed, a national weighting procedure, using marginal and intercellular weighting, was carried out based on this Universe description. In all countries, gender, age, region and size of locality were introduced in the iteration procedure. For international weighting (i.e. EU averages), TNS Opinion & Social applies the official population figures as provided by EUROSTAT or national statistic offices. The total population figures for input in this post-weighting procedure are listed above.

Readers are reminded that survey results are estimations, the accuracy of which, everything being equal, rests upon the sample size and upon the observed percentage. With samples of about 1,000 interviews, the real percentages vary within the following confidence limits:

Observed percentages	10% or 90%	20% or 80%	30% or 70%	40% or 60%	50%
Confidence limits	± 1.9 points	± 2.5 points	± 2.7 points	± 3.0 points	± 3.1 points