

# ΕΥΡΩΒΑΡΟΜΕΤΡΟ 72

ΚΟΙΝΗ ΓΝΩΜΗ ΣΤΗΝ ΕΥΡΩΠΑΪΚΗ ΕΝΩΣΗ

## ΦΘΙΝΟΠΩΡΟ 2009

ΕΘΝΙΚΗ ΕΚΘΕΣΗ

ΚΥΠΡΟΣ

(ΠΕΡΙΟΧΕΣ ΕΛΕΓΧΟΜΕΝΕΣ ΑΠΟ ΤΗΝ  
ΚΥΒΕΡΝΗΣΗ ΤΗΣ ΚΥΠΡΙΑΚΗΣ ΔΗΜΟΚΡΑΤΙΑΣ)

Η έρευνα αυτή έγινε κατόπιν αιτήματος και υπό το συντονισμό της Γενικής Διεύθυνσης Επικοινωνίας της Ευρωπαϊκής Επιτροπής.

Η ανάλυση αυτή έγινε για την Αντιπροσωπεία της Ευρωπαϊκής Επιτροπής στην Κύπρο.

Το κείμενο αυτό δεν εκφράζει τις θέσεις της Ευρωπαϊκής Επιτροπής. Οι ερμηνείες ή οι απόψεις της παρούσας ανάλυσης εκφράζουν αποκλειστικά και μόνο την άποψη του συντάκτη.

## ΠΙΝΑΚΑΣ ΠΕΡΙΕΧΟΜΕΝΩΝ

<b>A. ΕΙΣΑΓΩΓΗ</b>	<b>3</b>
<b>B. ΧΑΡΑΚΤΗΡΙΣΤΙΚΑ ΔΕΙΓΜΑΤΟΣ</b>	<b>5</b>
<b>Γ. ΑΝΑΛΥΤΙΚΑ ΑΠΟΤΕΛΕΣΜΑΤΑ</b>	<b>6</b>
<b>1. Προσωπική κατάσταση</b>	<b>6</b>
1.1. Ικανοποίηση από τη ζωή	6
1.2. Οικονομική κατάσταση	7
1.3. Κυριότερα προσωπικά προβλήματα	10
1.4. Προσδοκίες πολιτών	11
<b>2. Κυριότερα προβλήματα που αντιμετωπίζει η Κύπρος και η Ε.Ε.</b>	<b>15</b>
<b>3. Εμπιστοσύνη στους θεσμούς</b>	<b>17</b>
<b>4. Απόψεις πολιτών για την Ευρωπαϊκή Ένωση</b>	<b>20</b>
4.1. Γνώση για τους θεσμούς της Ευρωπαϊκής Ένωσης	20
4.2. Εμπιστοσύνη στους Ευρωπαϊκούς θεσμούς	22
4.3. Εικόνα της Ευρωπαϊκής Ένωσης	23
4.4. Θέση για τη συμμετοχή της Κύπρου στην Ευρωπαϊκή Ένωση	26
4.5. Οφέλη από την συμμετοχή της Κύπρου στην Ευρωπαϊκή Ένωση	27
<b>5. Ευρωπαϊκή Πολιτική και Ενοποίηση</b>	<b>28</b>
5.1. Αντίληψη για την Ευρωπαϊκή Πολιτική και Ενοποίηση	28
5.2. Προτεραιότητες της Ευρωπαϊκής Ένωσης	32
<b>6. Παγκόσμια Οικονομική Κρίση και Παγκοσμιοποίηση</b>	<b>35</b>
6.1. Γενική αντίληψη για την οικονομική κρίση και την παγκοσμιοποίηση	35
6.2. Η Ευρωπαϊκή Ένωση και η παγκόσμια οικονομία	39
6.3. Η Κύπρος και η παγκόσμια οικονομία	40
6.4. Προσδοκίες πολιτών	42
<b>Δ. Τεχνικές Προδιαγραφές</b>	<b>45</b>
<b>Ε. Ερωτηματολόγιο</b>	<b>47</b>

*Η Εθνική Έκθεση για την Αντιπροσωπεία της Ευρωπαϊκής Επιτροπής στην Κύπρο (περιοχές ελεγχόμενες από την Κυβέρνηση της Κυπριακής Δημοκρατίας) ετοιμάστηκε από την εταιρεία ampersand.*

## A. ΕΙΣΑΓΩΓΗ

Μεταξύ της 23ης Οκτωβρίου και της 18ης Νοεμβρίου 2009, η κοινοπραξία TNS Opinion and Social, μεταξύ της TNS plc και της TNS opinion διεξήγαγε το 72.4 κύμα του Ευρωβαρόμετρου για λογαριασμό της Ευρωπαϊκής Επιτροπής, της Γενικής Διεύθυνσης Επικοινωνίας, «Έρευνα και Πολιτική Ανάλυση.»

Η έρευνα διεξήχθη παράλληλα στα 27 κράτη μέλη της Ευρωπαϊκής Ένωσης, καλύπτοντας δημογραφικά τον πληθυσμό των αντίστοιχων εθνικοτήτων των κρατών μελών της Ευρωπαϊκής Ένωσης, που ζει στη κάθε χώρα, ηλικίας 15 χρονών και άνω. Το Ευρωβαρόμετρο 72.4 διεξήχθη επίσης στις τρεις υποψήφιες για ένταξη χώρες (Κροατία, Τουρκία και Πρώην Γιουγκοσλαβική Δημοκρατία της Μακεδονίας) καθώς και στην Τουρκοκυπριακή κοινότητα της Κύπρου. Η επιλογή του δείγματος σε όλες τις χώρες βασίστηκε στην τυχαία πολυσταδιακή δειγματοληψία.

Στην Κύπρο, στην έρευνα που διεξήχθη στις περιοχές υπό τον έλεγχο της Κυπριακής Δημοκρατίας, στο τυχαίο επιλεγμένο δείγμα συμμετείχαν 506 άτομα. Η συλλογή των στοιχείων πραγματοποιήθηκε με προσωπικές συνεντεύξεις με τη βοήθεια τυποποιημένου ερωτηματολογίου.

Η έρευνα πεδίου, στις περιοχές υπό τον έλεγχο της Κυπριακής Δημοκρατίας, πραγματοποιήθηκε από τη Synovate μεταξύ 26<sup>ης</sup> Οκτωβρίου και 15<sup>ης</sup> Νοεμβρίου 2009.

Στην ανάλυση που ακολουθεί παρουσιάζονται περιφραστικά και απεικονιστικά, όπου κρίνεται σκόπιμο, οι θέσεις και οι απόψεις των ερωτηθέντων.

Επίσης, παρατίθενται συγκριτικά στοιχεία της Κυπριακής και της Ευρωπαϊκής κοινής γνώμης (Ε.Ε.27) με σκοπό να εντοπιστούν και να αξιολογηθούν σημαντικές αποκλίσεις και διαφοροποιήσεις των απόψεων των πολιτών της Κυπριακής Δημοκρατίας από το σύνολο των Ευρωπαίων πολιτών.<sup>1</sup>

Επιπλέον στην παρούσα έκθεση καταγράφονται και αποτυπώνονται συγκρίσεις των αποτελεσμάτων για κοινά θέματα που εξετάστηκαν στα πλαίσια ερευνών που πραγματοποιήθηκαν σε διαφορετικές χρονικές περιόδους.

<sup>1</sup> Λόγω διαφορετικών μεθόδων προσέγγισης [στρογγυλέματος] των αριθμών στις γραφικές παραστάσεις, οι αριθμοί που παρουσιάζονται δυνατόν να διαφέρουν κατά μια μονάδα από το αντίστοιχο σύνολο στους πίνακες.

Το Ευρωβαρόμετρο 72.4 είναι η ενδέκατη έρευνα της σειράς Ευρωβαρομέτρων που διεξάγεται στην Κύπρο μετά την ένταξη της στην Ευρωπαϊκή Ένωση. Η Κύπρος εντάχθηκε στην Ευρωπαϊκή Ένωση με άλυτο το κυπριακό πρόβλημα και με εφαρμογή του Ευρωπαϊκού Κεκτημένου μόνο στις περιοχές που ελέγχονται από την κυβέρνηση της Κυπριακής Δημοκρατίας.

*Η έρευνα διενεργήθηκε μεταξύ 26 Οκτωβρίου και 15 Νοεμβρίου, εν μέσω των συνεχιζόμενων συνομιλιών για την επίλυση του Κυπριακού προβλήματος και με την ολοκλήρωση 50 συναντήσεων μεταξύ του προέδρου Χριστόφια και του Τουρκοκύπριου ηγέτη Ταλάτ, και κατά την τελευταία φάση της επικύρωσης της Συνθήκης της Λισσαβόνας.*

**Τα κύρια γεγονότα** που κυριαρχούσαν στα μέσα μαζικής ενημέρωσης την περίοδο αυτή αφορούσαν τις συναντήσεις μεταξύ του προέδρου Χριστόφια και του Τουρκοκύπριου ηγέτη Ταλάτ στο πλαίσιο των διαπραγματεύσεων για επίλυση του Κυπριακού προβλήματος, η κριτική κατά του προέδρου Χριστόφια σε σχέση με τους χειρισμούς του στο Κυπριακό και η εσωκομματική διαφωνία στο Δημοκρατικό Κόμμα σε σχέση με την συμμετοχή του κόμματος στην συγκυβέρνηση, η παγκόσμια οικονομική κρίση, οι επιπτώσεις της κρίσης σε διάφορους τομείς της οικονομίας στην Κύπρο, ειδικά στον κλάδο του τουρισμού, και η συνεχιζόμενη αβεβαιότητα παρά την μερική ανάκαμψη σε Ευρωπαϊκό και διεθνές επίπεδο, η Έκθεση Προόδου της Επιτροπής για την Τουρκία και η συζήτηση τόσο στην Κύπρο όσο και στην Ε.Ε. για πιθανές κυρώσεις σε βάρος της Τουρκίας στο Ευρωπαϊκό Συμβούλιο του Δεκεμβρίου, οι εξαιρέσεις από το Ευρωπαϊκό Κεκτημένο που εξασφάλισε η Τσεχία ώστε να επικυρώσει την Συνθήκη της Λισσαβόνας και η σημασία τους σε σχέση με μια ενδεχόμενη λύση του Κυπριακού. Εξίσου σημαντική προβολή είχαν τα κρούσματα της νέας γρίπης στην Κύπρο, η παραλαβή των εμβολίων κατά του ιού από τις Ιατρικές Υπηρεσίες και η πρώτη φάση των εμβολιασμών, και η εξάπλωση του ιού ανά το παγκόσμιο.

Σε ένα δεύτερο επίπεδο κυριαρχούσε η ανησυχία για αυξήσεις των τιμών, οι οικονομικές προβλέψεις της Ευρωπαϊκής Επιτροπής για την Ευρωπαϊκή οικονομία, η πιθανότητα να τεθεί υπό την επιτήρηση της Ε.Ε. η Κύπρος λόγω υπερβολικού οικονομικού ελλείμματος και η συζήτηση σε σχέση με τους χειρισμούς της οικονομίας από την κυβέρνηση, η συζήτηση στην Ε.Ε. για τον διορισμό του πρώτου προέδρου του Συμβουλίου της Ε.Ε. και του Υπατου Εκπροσώπου για Εξωτερικές Υποθέσεις, οι κλιματικές αλλαγές καθώς και ο κίνδυνος από μια ενδεχόμενη αποτυχία της Συνόδου για τις κλιματικές αλλαγές στην Κοπεγχάγη το Δεκέμβριο, η παράνομη μετανάστευση και οι επιπτώσεις της για την Κύπρο αλλά και η αποκάλυψη περίπτωσης εκμετάλλευσης κοινοτικών εργατών, και η αυξανόμενη εγκληματικότητα και παραβατικότητα στην Κύπρο.

Αυτή την περίοδο στα μέσα μαζικής ενημέρωσης υπήρχαν επίσης αναφορές στους εορτασμούς για τα 20 χρόνια από την πτώση του τείχους του Βερολίνου και η αρχική απόρριψη από τον πρόεδρο Χριστόφια σχετικής πρόσκλησης της Γερμανίδας Καγκελάριας, τα εγκαίνια του νέου Διεθνούς Αεροδρομίου Λάρνακας, τα συνεχή προβλήματα των Κυπρίων αγροτών για την αποπληρωμή των χρεών τους, η πιθανότητα να βρεθεί αντιμέτωπη η Ε.Ε. με μια νέα ενεργειακή κρίση λόγω νέας διαφωνίας μεταξύ της Ρωσίας και Ουκρανίας σχετικά με την αποπληρωμή χρεών από την τελευταία, οι διαβουλεύσεις αλλά και οι εντάσεις μεταξύ της διεθνούς κοινότητας και του Ιράν σχετικά με το πυρηνικό του πρόγραμμα και η μετεκλογική περίοδος στην Ελλάδα.

## Β. ΧΑΡΑΚΤΗΡΙΣΤΙΚΑ ΔΕΙΓΜΑΤΟΣ

Φύλο	
Άντρες	49%
Γυναίκες	51%

Παρούσα κατάσταση	
Παντρεμένος/η	61%
Ελεύθερος/η που ζει με σύντροφο	6%
Ελεύθερος/η	24%
Διαζευγμένος/η ή σε διάσταση	5%
Χήρος/α	4%

Ηλικία	
15-24	19%
25-34	20%
35-44	16%
45-54	17%
55-64	13%
65+	15%

Θα λέγατε ότι ζείτε σε...	
Αγροτική περιοχή ή χωριό	31%
Μικρή ή μεσαίου μεγέθους πόλη	33%
Μεγάλη πόλη	36%

Μπορείτε να μου πείτε αν έχετε...	
Σταθερό τηλέφωνο στο νοικοκυριό	85%
Κινητό τηλέφωνο	93%

## Γ. ΑΝΑΛΥΤΙΚΑ ΑΠΟΤΕΛΕΣΜΑΤΑ

### 1. Προσωπική Κατάσταση

#### 1.1 Ικανοποίηση από τη ζωή

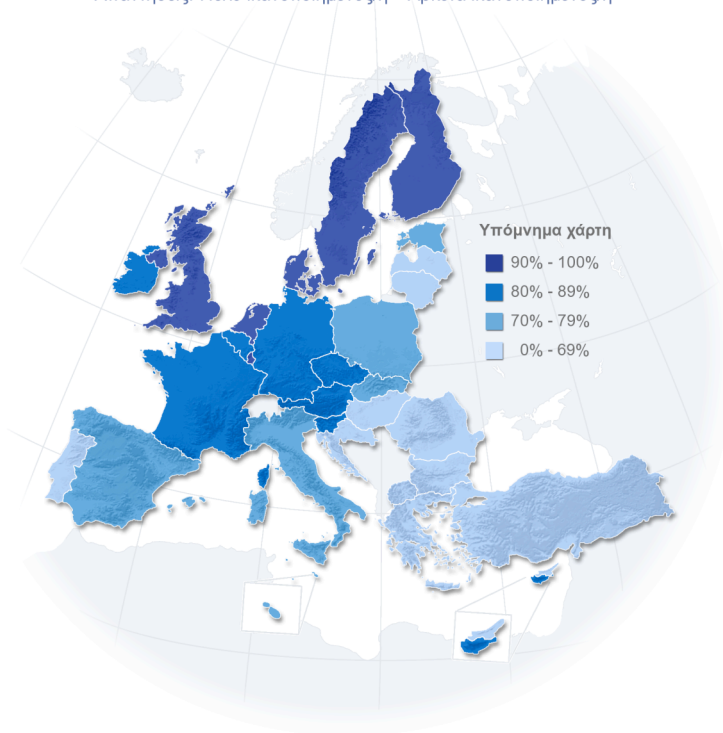
Ερ.Α1: Γενικά θα λέγατε ότι είστε πολύ ικανοποιημένος/η, σχετικά ικανοποιημένος/η, όχι πολύ ικανοποιημένος/η, καθόλου ικανοποιημένος/η με τη ζωή σας;

**Οι πολίτες που διαμένουν στις περιοχές υπό τον έλεγχο της Κυπριακής Δημοκρατίας στην πλειοψηφία τους είναι ικανοποιημένοι από τη ζωή τους γενικά (31% πολύ ικανοποιημένοι και 50% σχετικά ικανοποιημένοι). Το επίπεδο ικανοποίησης των πολιτών παρουσιάζει μικρή πτώση (-4%) σε σχέση με τα αποτελέσματα του Ευροβαρόμετρου της Άνοιξης του 2009.**

	DK	98%
	LU	96%
	SE	96%
	NL	95%
	FI	95%
	UK	91%
	BE	89%
	SI	86%
	IE	85%
	DE	85%
	AT	85%
	FR	82%
	CZ	82%
	CY	81%
	EU27	78%
	PL	75%
	ES	74%
	EE	73%
	MT	72%
	SK	72%
	IT	71%
	EL	58%
	LV	57%
	LT	55%
	PT	53%
	RO	47%
	HU	42%
	BG	38%
	MK	66%
	HR	63%
	TR	59%

Ερώτηση: QΑ1. Γενικά, είστε πολύ ικανοποιημένος/η, αρκετά ικανοποιημένος/η, όχι και τόσο ικανοποιημένος/η, ή καθόλου ικανοποιημένος/η από τη ζωή που ζείτε; Θα λέγατε ότι είστε .....

Απαντήσεις: Πολύ ικανοποιημένος/η + Αρκετά ικανοποιημένος/η



Το σύνολο των Κυπρίων πολιτών που δηλώνει πολύ και σχετικά ικανοποιημένο (81%) είναι ελαφρώς ψηλότερο από τον κοινοτικό μέσο όρο που είναι στο 78%. Οι Δανοί με 98%, οι Λουξεμβούργιοι και οι Σουηδοί (96%) παρουσιάζονται περισσότερο ικανοποιημένοι ενώ οι Βούλγαροι (38%), οι Ούγγροι (42%) και οι Ρουμάνοι (47%) οι πιο δυσαρεστημένοι.

## 1.2 Οικονομική κατάσταση

Ερ.Α2α: Πως θα κρίνατε την παρούσα κατάσταση σε κάθε ένα από τους ακόλουθους τομείς;

**Λιγότεροι από τους μισούς πολίτες (45%) που διαμένουν στις περιοχές υπό τον έλεγχο της Κυπριακής Δημοκρατίας (η πλειοψηφία ήταν στο 58% Άνοιξη 2009) θεωρούν ότι η κατάσταση της Κυπριακής οικονομίας είναι καλή, ενώ ένα 54% των ερωτηθέντων την βρίσκουν κακή.** Ωστόσο το ποσοστό αυτών που πιστεύουν ότι η κατάσταση της Κυπριακής οικονομίας είναι καλή είναι το έκτο πιο ψηλό ποσοστό στην Ε.Ε.27, ενώ ο μέσος όρος της Ε.Ε. αλλά και των μελών της Ευρωζώνης είναι μόλις στο 23%. Το πιο ψηλό ποσοστό καταγράφεται στο Λουξεμβούργο με 77% και ακολουθεί η Δανία με 58%.

**Για την κατάσταση της οικονομίας της Ε.Ε.** η επικρατούσα άποψη και πάλι είναι αρνητική με μόνο το 35% (43% Άνοιξη 2009, Ε.Ε.27 29%) να πιστεύει ότι είναι καλή και το 54% (44% Άνοιξη 2009, Ε.Ε.27 62%) το αντίθετο, ενώ για την κατάσταση της παγκόσμιας οικονομίας το 72% πιστεύει ότι είναι κακή και μόνο το 12% πιστεύει ότι είναι καλή (Ε.Ε.27 19%).

69% των Κυπρίων, ποσοστό ελαφρώς ψηλότερο από τον μέσο όρο της Ε.Ε. (64%), πιστεύει ότι η οικονομική κατάσταση του νοικοκυριού τους είναι καλή (66%, Άνοιξη 2009). Από αυτούς μόνο το 7% πιστεύει ότι είναι πολύ καλή, ενώ παρόμοιο ποσοστό (6%) πιστεύει ότι είναι πολύ κακή. Στην Ε.Ε.27 ένας στους τρεις Ευρωπαίους (34%) δεν θεωρεί ότι η οικονομική κατάσταση του νοικοκυριού τους είναι καλή.

Για την προσωπική κατάσταση εργοδότησης τους, οι μισοί περίπου Κύπριοι (49%) την κρίνουν καλή ενώ μόνο το 15% πιστεύει το αντίθετο αλλά με ένα σημαντικό 36% να μην απαντά. Οι Κύπριοι είναι λιγότερο θετικοί από τον μέσο όρο της Ε.Ε., όπου το 54% πιστεύει ότι η προσωπική κατάσταση εργοδότησης τους είναι καλή, αλλά το 27% ότι είναι κακή. Όσο αφορά την κατάσταση εργοδότησης στην Κύπρο, μόλις το 31% (37% Άνοιξη 2009) των Κυπρίων πιστεύει ότι είναι καλή. Στην Ε.Ε.27 μόλις το 13% (το ίδιο ποσοστό με την Άνοιξη 2009) των Ευρωπαίων πολιτών πιστεύουν το ίδιο για την κατάσταση στην χώρα τους. Πιο θετικοί για την κατάσταση εργοδότησης στην χώρα τους είναι οι κάτοικοι της Ολλανδίας (52%) και του Λουξεμβούργου (51%) ενώ στο άλλο άκρο βρίσκονται οι Λετονοί και οι Ιρλανδοί (2%).

Ερ.Α3α: Για καθένα από τους ακόλουθους τομείς, θα λέγατε ότι η κατάσταση στην Κύπρο είναι καλύτερη ή λιγότερο καλή από τον μέσο όρο των ευρωπαϊκών χωρών;

**Η πλειοψηφία των πολιτών (61%, 65% Φθινόπωρο 2008) πιστεύει ότι η κατάσταση της Κυπριακής οικονομίας είναι καλύτερη από τον μέσο όρο των Ευρωπαϊκών χωρών.** Αυτό είναι το όγδοο ψηλότερο ποσοστό στην Ε.Ε.27 (έβδομο το Φθινόπωρο του 2008) και κατά πολύ ψηλότερο του μέσου όρου (33%). Το 27% (24% Φθινόπωρο 2008) απάντησε ότι η κατάσταση είναι χειρότερη.

**Το 56% (58% Φθινόπωρο 2008) πιστεύει ότι η κατάσταση εργοδότησης στην Κύπρο είναι καλύτερη (Ε.Ε.27 26%).** Το 34% απάντησε ότι είναι χειρότερη ενώ το 10% δεν απάντησε.

**Αντίθετα με την κατάσταση της οικονομίας και της εργοδότησης στην Κύπρο σε σχέση με τον μέσο όρο της Ε.Ε., το 62% (56% Φθινόπωρο 2008) πιστεύει ότι το κόστος διαβίωσης στην Κύπρο είναι πιο ψηλό του Ευρωπαϊκού μέσου όρου.** Το 29% (32% Φθινόπωρο 2008) απάντησε ότι το κόστος διαβίωσης στην Κύπρο είναι χαμηλότερο, ενώ το 9% δεν απάντησε.

**Η ίδια αντίληψη επικρατεί και σε σχέση με τις τιμές για την ενέργεια. Η συντριπτική πλειοψηφία (72%, Ε.Ε.27 66%) βρίσκει τις τιμές για την ενέργεια πιο ψηλές από τον Ευρωπαϊκό μέσο όρο, μόλις 11% τις βρίσκει καλύτερες (Ε.Ε.27 18%), ενώ 17% δεν απάντησε.**

**Η συντριπτική πλειοψηφία (76%, αναλλοίωτο από το Φθινόπωρο 2008) πιστεύει ότι η ποιότητα ζωής στην Κύπρο είναι καλύτερη από τον μέσο όρο των Ευρωπαϊκών χωρών.** Μόλις το 19% πιστεύει το αντίθετο, ενώ το θετικό ποσοστό που καταγράφεται στην Κύπρο είναι το έβδομο ψηλότερο στην Ε.Ε.27 (μέσος όρος 50%) πίσω από τις Λουξεμβούργο (95%), Δανία (92%), Φινλανδία (91%), Ολλανδία (90%), Σουηδία (88%) και Αυστρία (87%).



Ερ.С2: Μπορείτε να μου πείτε ποια από τις ακόλουθες δηλώσεις περιγράφει καλύτερα την κατάσταση του νοικοκυριού σας;

Τόσο οι Κύπριοι πολίτες όσο και οι πολίτες στην Ε.Ε.27 είναι αβέβαιοι για το μέλλον του νοικοκυριού τους. Μόλις 25% (27% Άνοιξη 2009) των ερωτηθέντων έχει μακροπρόθεσμη προοπτική για το πως θα είναι το νοικοκυριό τους στα επόμενα 1 ή 2 χρόνια, και το 29% (28% Άνοιξη 2009) γνωρίζει τι θα κάνει στους επόμενους έξι μήνες. Και τα δυο αυτά ποσοστά είναι χαμηλότερα του Ευρωπαϊκού μέσου όρου (28% και 32% αντίστοιχα), ενώ πέραν των τεσσάρων στους δέκα πολίτες που διαμένουν στις περιοχές που ελέγχονται από την Κυπριακή Δημοκρατία (44%, ήταν 43% την Άνοιξη του 2009) απάντησαν πως η παρούσα κατάσταση τους δεν τους επιτρέπει να κάνουν σχέδια για το μέλλον και ότι ζουν μέρα με τη μέρα, ποσοστό κατά πολύ μεγαλύτερο του 35% στην Ε.Ε.. Πιο αμφίβολοι για το μέλλον τους είναι οι Λετονοί, με το 65% να απαντά πως η παρούσα κατάσταση τους δεν τους επιτρέπει να κάνουν σχέδια για το μέλλον.

Ερ.Д4: Αν αναλογιστείτε την αγοραστική σας δύναμη, δηλαδή, τα αγαθά που το νοικοκυριό σας έχει τη δυνατότητα να αποκτή στην καθημερινή σας ζωή, αν συγκρίνετε την υφιστάμενη κατάστασή σας με αυτή που ίσχυε πριν από πέντε χρόνια, θα υποστηρίζατε ότι βελτιώθηκε, έμεινε περίπου ίδια ή χειροτέρεψε;

**Ένα ψηλό ποσοστό, 65%, των Κυπρίων απάντησε ότι η αγοραστική τους δύναμη κατά τα τελευταία πέντε χρόνια χειροτέρεψε. Αυτό είναι το τρίτο ψηλότερο ποσοστό στην Ε.Ε.27** μαζί με την Μάλτα και μετά την Ελλάδα (71%) και την Ουγγαρία (70%), ενώ το αντίστοιχο ποσοστό στην Ε.Ε.27 είναι 45%. 22% των Κυπρίων απάντησαν ότι η κατάσταση τους παρέμεινε η ίδια (Ε.Ε.27 36%) ενώ μόλις 12% θεωρούν ότι βελτιώθηκε (Ε.Ε.27 17%).

### 1.3 Κυριότερα προσωπικά προβλήματα

Ερ.Α6α: Εσείς προσωπικά, ποια είναι τα δύο σημαντικότερα ζητήματα που αντιμετωπίζετε αυτή τη στιγμή;

**Σε προσωπικό επίπεδο, οι πολίτες που διαμένουν στις περιοχές που ελέγχονται από την κυβέρνηση της Κυπριακής Δημοκρατίας διατηρούν περίπου τις ίδιες ανησυχίες όπως και οι Ευρωπαίοι στο σύνολο τους.** Το 51% των Κυπρίων θεωρεί την άνοδο των τιμών το πιο σημαντικό προσωπικό πρόβλημα, και το 40% θεωρεί την γενικότερη οικονομική κατάσταση ως το πιο σημαντικό πρόβλημα.

Ακολουθούν στις ανησυχίες των Κυπρίων η ανεργία (με ένα σχετικά μακρινό ποσοστό 14% από τις κύριες ανησυχίες) η εγκληματικότητα (12%) και το σύστημα ιατροφαρμακευτικής περίθαλψης (11%). Ακολουθούν το εκπαιδευτικό σύστημα (9%), οι συντάξεις και η στέγαση (8%). Επίσης σημαντικό το ότι μόνο 4% απάντησε "άλλο πρόβλημα" (από το 3% την Άνοιξη 2009), ενώ το 9% απάντησε κανένα πρόβλημα.

Στην Ε.Ε.27, το 38% θεωρούν την άνοδο των τιμών το πιο σημαντικό προσωπικό τους πρόβλημα, ενώ ακολουθεί η οικονομική κατάσταση με 26% και η ανεργία με 20%.

	Κύπρος %	Ε.Ε.27 %
<b>Εγκληματικότητα</b>	12	8
<b>Οικονομική κατάσταση</b>	40	26
<b>Άνοδος των τιμών/πληθωρισμός</b>	51	38
<b>Φορολογία</b>	5	13
<b>Ανεργία</b>	14	20
<b>Τρομοκρατία</b>	0	2
<b>Άμυνα/Εξωτερικές υποθέσεις</b>	1	1
<b>Στέγαση</b>	8	6
<b>Μετανάστευση</b>	7	4
<b>Σύστημα ιατροφαρμακευτικής περίθαλψης</b>	11	18
<b>Εκπαιδευτικό σύστημα</b>	9	9
<b>Συντάξεις</b>	8	15
<b>Το περιβάλλον</b>	1	5
<b>Θέματα σχετικά με την ενέργεια</b>	2	6
<b>Άλλο (ΑΥΘΟΡΜΗΤΑ)</b>	4	1
<b>Κανένα (ΑΥΘΟΡΜΗΤΑ)</b>	9	5
<b>ΔΓ</b>	0	1

## 1.4 Προσδοκίες πολιτών

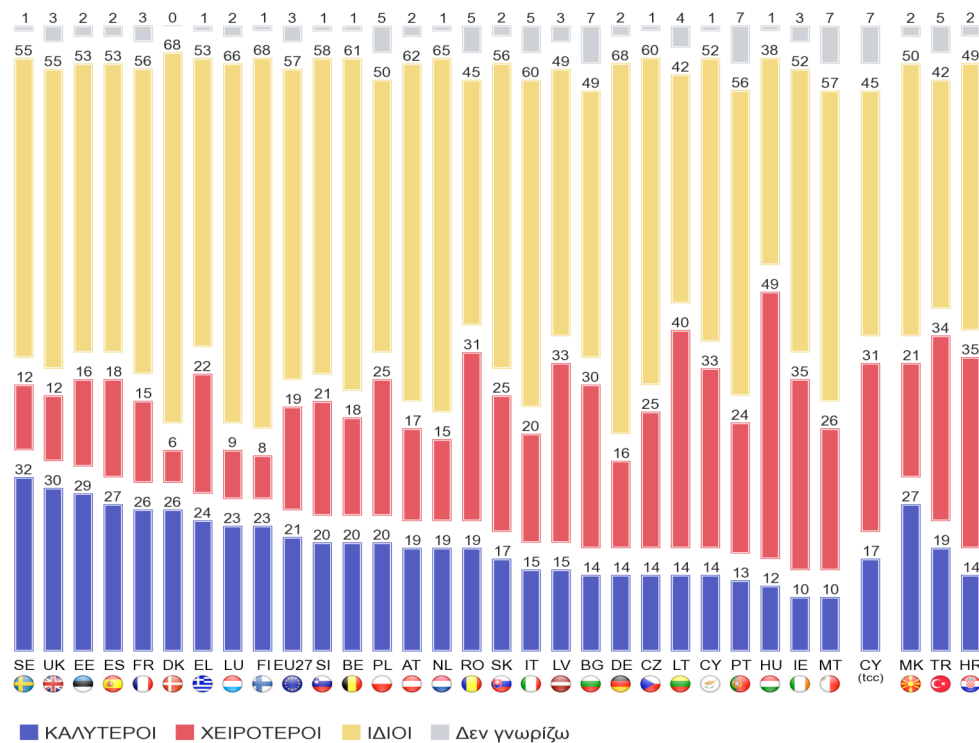
Ερ.Α4α: Τι αναμένετε για τους επόμενους 12 μήνες: Οι επόμενοι δώδεκα μήνες θα είναι καλύτεροι, χειρότεροι ή το ίδιο όσον αφορά...;

**Οι περισσότεροι πολίτες που διαμένουν στις περιοχές υπό τον έλεγχο της Κυπριακής Δημοκρατίας δεν αναμένουν αλλαγές μέσα στους επόμενους δώδεκα μήνες όσον αφορά την προσωπική τους κατάσταση.** Πιο συγκεκριμένα, για τη ζωή γενικά το 55% (55% και την Άνοιξη του 2009) των πολιτών αναμένει ότι θα παραμείνει η ίδια, 22% (28% Άνοιξη 2009) ότι θα καλυτερεύσει και 19% (14% Άνοιξη 2009) ότι θα χειροτερέψει.

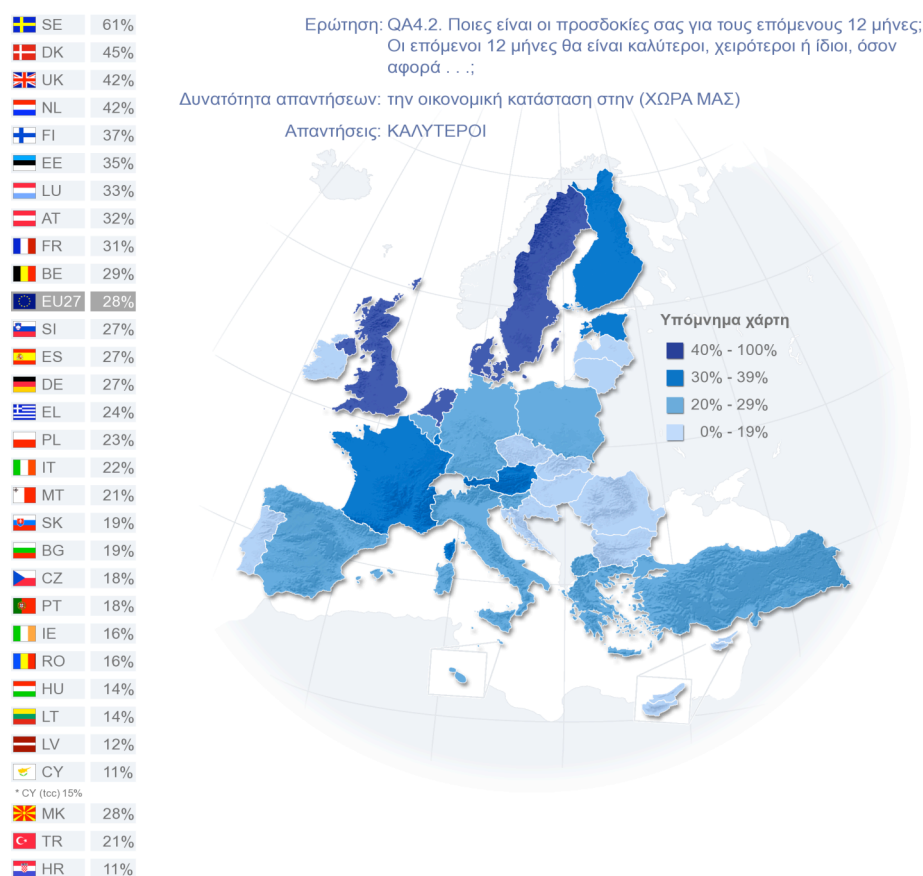
	Καλύτερη %	Χειρότερη %	Το ίδιο %	ΔΓ %
Τη ζωή σας γενικά	22	19	55	4
Την οικονομική κατάσταση στην Κύπρο	11	53	32	4
Την οικονομική κατάσταση του νοικοκυριού σας	14	33	52	1
Τις συνθήκες εργοδότησης στην Κύπρο	8	57	30	5
Τις προσωπικές σας συνθήκες εργοδότησης	11	10	59	20

Για την οικονομική κατάσταση του νοικοκυριού το 52% (61% Άνοιξη 2009) δεν προβλέπει κάποιες αλλαγές, ενώ μόλις 14% (πτώση 1% από την Άνοιξη 2009) αναμένει ότι θα καλυτερεύσει. Αντίθετα, το 33%, μια άνοδος 10% από την Άνοιξη, είναι απαισιόδοξο, αναμένοντας στροφή προς το χειρότερο.

QA4.3. Ποιες είναι οι προσδοκίες σας για τους επόμενους 12 μήνες; Οι επόμενοι 12 μήνες θα είναι καλύτεροι, χειρότεροι ή ίδιοι, όσον αφορά...; την οικονομική κατάσταση της οικογένειάς σας



Για τις προσωπικές συνθήκες εργοδότησης το 59% των ερωτηθέντων αναμένουν ότι θα παραμείνουν οι ίδιες ενώ αυτοί που περιμένουν ότι θα καλυτερεύσουν στο 11% καταγράφουν οριακή πτώση της τάξης του 1% από την Άνοιξη του 2009. Ωστόσο ένας στους πέντε (20%) δεν απάντησαν.



Οι πλειοψηφία αναμένει ότι οι συνθήκες εργοδότησης στην Κύπρο (57%) θα χειροτερέψουν μέσα στους επόμενους 12 μήνες, ενώ το 53% (αύξηση 12%) αναμένει χειρότερες συνθήκες για την οικονομία της χώρας. Μόνο 11% των ερωτηθέντων πιστεύουν ότι η οικονομία της χώρας θα βελτιωθεί, ενώ 32% πιστεύουν ότι θα παραμείνει η ίδια. Το κλίμα είναι έντονα πιο απαισιόδοξο σε σύγκριση με το Ευρωβαρόμετρο της Άνοιξης του 2009.

Καταγράφοντας το τρίτο χαμηλότερο και πιο απαισιόδοξο ποσοστό στην Ε.Ε., μόλις το 21% (Ε.Ε.27 30%, με σημαντική άνοδο 12% Άνοιξη 2009) των Κυπρίων πιστεύει ότι η οικονομική κατάσταση στην Ε.Ε. θα βελτιωθεί μέσα στους επόμενους 12 μήνες, ενώ το 27% (31% Άνοιξη 2009) πιστεύει ότι θα χειροτερέψει. Ένα 19% (13% Άνοιξη 2009) δεν απάντησε ενώ το 33% (44% Άνοιξη 2009) πιστεύει ότι θα παραμείνει η ίδια.

Πιο αρνητικοί είναι οι πολίτες σε σχέση με την παγκόσμια οικονομία, με το 41% να αναμένει ότι θα επιδεινωθεί ενώ μόλις το 11% (10% Άνοιξη 2009 και το χαμηλότερο ποσοστό στην Ε.Ε.27) αναμένει βελτίωση. Το 30% δεν αναμένει αλλαγές ενώ το 18% δεν απάντησε.

Σε σχέση με την κατάσταση του περιβάλλοντος στην Κύπρο το 62% δεν αναμένει αλλαγές, ενώ μόλις το 13%, το χαμηλότερο ποσοστό στην Ε.Ε.27 (24%) παρά μια μικρή αύξηση 2% από το Φθινόπωρο 2008, αναμένει ότι βελτίωση. Το 21% απάντησε ότι αναμένει να επιδεινωθεί ενώ το 4% δεν απάντησε.

Ερ.D2a: Για κάθε μία από τις ακόλουθες προτάσεις, πείτε μου σε ποιο βαθμό συμφωνείτε ή διαφωνείτε.

**Το 66% των ερωτηθέντων (αύξηση 3%) διαφωνεί πως η οικονομική ανάπτυξη πρέπει να αποτελεί προτεραιότητα της Κύπρου, ακόμη κι αν επηρεάζει το περιβάλλον (Ε.Ε.27 47%). Ένα σημαντικό ποσοστό 83%, που αποτελεί το τρίτο ψηλότερο ποσοστό μετά την Δανία (87%) και Σουηδία (84%) υποστηρίζει ότι η προστασία του περιβάλλοντος θα έπρεπε να αποτελεί προτεραιότητα για την Κύπρο, ακόμη κι αν επηρεάζει την οικονομική ανάπτυξη (Ε.Ε.27 70%).**

Το 69% (αύξηση 8%) των Κυπρίων πολιτών πιστεύει πως ο ελεύθερος ανταγωνισμός είναι η καλύτερη εγγύηση για την οικονομική ευημερία. Το ποσοστό αυτό είναι το δέκατο ψηλότερο, σε αντιστοιχία του όγδοου χαμηλότερου που ήταν την Άνοιξη, ποσοστό στην Ε.Ε.27 (66%) με μόλις 19% (29% Άνοιξη 2009) να αντιτίθεται στην ιδέα. Το πιο ψηλό ποσοστό θετικής άποψης καταγράφεται ανάμεσα στις ηλικίες 40-54 (73%), με τις υπόλοιπες ηλικιακές ομάδες να κυμαίνονται μεταξύ 64% και 71%. Πιο θετικοί στην ιδέα του ελεύθερου ανταγωνισμού είναι οι Σλοβάκοι και Εσθονοί (79%), με πιο αρνητικούς τους Γάλλους (49% υπέρ, 39% κατά).

Ερ.D3: Εάν οι ακόλουθες αλλαγές στον τρόπο ζωής μας επρόκειτο να γίνουν στο προσεχές μέλλον, πιστεύετε ότι αυτό θα ήταν κάτι καλό, κάτι κακό, ή ούτε καλό ούτε κακό;

Η συντριπτική πλειοψηφία των Κυπρίων (61%, το ενδέκατο ψηλότερο ποσοστό στην Ε.Ε.27) πιστεύει ότι θα ήταν κάτι καλό το να δίνεται λιγότερη έμφαση στα χρήματα και στα υλικά αγαθά στο μέλλον. Μόλις το 7% διαφώνησε με την πρόταση, ενώ ο ένας στους τρεις (30%) πιστεύει ότι κάτι τέτοιο δεν θα ήταν ούτε καλό ούτε κακό. Στην Ε.Ε.27 το 56% θεωρεί ότι αυτό θα ήταν καλό και το 25% είναι ουδέτερο.

Επίσης, το 81% (αύξηση 5%), το ψηλότερο ποσοστό στην Ε.Ε.27 μαζί με τις Δανία, Σλοβενία και Σλοβακία, υποστηρίζει ότι θα ήταν καλό στο μέλλον να δίδεται περισσότερη έμφαση στην ανάπτυξη της τεχνολογίας, με μόνο το 4% να υποστηρίζει το αντίθετο (το χαμηλότερο ποσοστό στην Ε.Ε.27 μαζί με τις Βουλγαρία, Σλοβενία, και Σλοβακία). Και πάλι ένα σημαντικό 14% ήταν ουδέτερο ενώ μόλις το 1% δεν απάντησε. Και εδώ το θετικό ποσοστό είναι ψηλότερο από τον μέσο όρο της Ε.Ε. (70%), ενώ το 17% των Ευρωπαίων πολιτών στο σύνολο τους ήταν ουδέτεροι.

Ερ.B6: Σε ποια δύο από τα ακόλουθα πρέπει να δώσει έμφαση η κοινωνία μας για να αντιμετωπίσει σημαντικές παγκόσμιες προκλήσεις;

Οι Κύπριοι και οι Ευρωπαίοι πολίτες στο σύνολο τους θέτουν τις ίδιες προτεραιότητες ως προς τα θέματα στα οποία πρέπει η κοινωνία να δώσει έμφαση για να αντιμετωπίσει σημαντικές παγκόσμιες προκλήσεις. **Το 66% των Κυπρίων πολιτών, το πιο ψηλό ποσοστό στην ΕΕ27 (ο μέσος όρος των Ευρωπαίων πολιτών ήταν 45%) θέτει ως προτεραιότητα την κοινωνική ισότητα και αλληλεγγύη. Το 63% των Κυπρίων πολιτών το δεύτερο πιο ψηλό ποσοστό μετά το 66% της Σουηδίας (μέσος όρος ΕΕ 37%) θέτει ως προτεραιότητα την προστασία του περιβάλλοντος.**

Ακολουθούν το ελεύθερο εμπόριο/οικονομία της αγοράς (Κύπρος 23% το οποίο είναι το δεύτερο πιο χαμηλό ποσοστό στην Ε.Ε., Ε.Ε.27 32%), η πρόοδος και καινοτομία (Κύπρος 18%, Ε.Ε.27 33%), η πολιτισμική ποικιλομορφία και αποδοχή των άλλων (Κύπρος 13%, Ε.Ε.27 16%), και οι παραδόσεις (Κύπρος 13%, Ε.Ε.27 10%).

Ερ.D5: Σε γενικές γραμμές, πιστεύετε ότι η ζωή αυτών που σήμερα είναι παιδιά θα είναι ευκολότερη, δυσκολότερη ή ούτε ευκολότερη ούτε δυσκολότερη από εκείνη της δικής σας γενιάς;

Μόλις ένας στους πέντε Κύπριους (19%) πιστεύει ότι η ζωή αυτών που είναι σήμερα παιδιά θα είναι ευκολότερη από αυτή της δικής τους γενιάς. Αυτό είναι το ένατο ψηλότερο ποσοστό στην Ε.Ε.27 μαζί με το Ηνωμένο Βασίλειο, με το ψηλότερο θετικό ποσοστό να καταγράφεται στη Φιλανδία (42%) και τον Ευρωπαϊκό μέσο όρο στο 15%.

71% των Κυπρίων (Ε.Ε.27 61%) απάντησαν ότι η ζωή αυτών που είναι σήμερα παιδιά θα είναι δυσκολότερη, ενώ το πιο ψηλό αρνητικό ποσοστό καταγράφεται ανάμεσα στις ηλικίες 25-39 χρονών (76%). 7% ήταν ουδέτεροι ενώ το 3% δεν απάντησε.

Ωστόσο, στην πρόταση αν παιδιά που ζουν στην Κύπρο θα είχαν καλύτερη ζωή αν μετανάστευαν σε μια άλλη χώρα η πλειοψηφία των Κυπρίων σε ποσοστό 69% απάντησε ότι διαφωνεί, με μόνο 13% να συμφωνεί, 12% να απαντά αυθόρμητα ότι εξαρτάται και 6% να μην απαντά. Στην Ε.Ε. στο σύνολο της το 53% διαφωνεί, το 22% συμφωνεί, το 19% απάντησε αυθόρμητα, και το 6% δεν απάντησε. Το πιο ψηλό ποσοστό αρνητικών απαντήσεων καταγράφεται στην Δανία με 92%. (Ερ.D6a)

## 2. Κυριότερα Προβλήματα που Αντιμετωπίζει η Κύπρος και η Ε.Ε.

Ερ.Α5α: Ποια νομίζετε ότι είναι τα δύο κυριότερα θέματα που αντιμετωπίζει η Κύπρος αυτή τη στιγμή;

**Τα δύο κυριότερα προβλήματα που ανησυχούν περισσότερο σήμερα τους πολίτες της Κύπρου είναι η οικονομική κατάσταση (43%) και η εγκληματικότητα (36%). Για την ανεργία και την άνοδο των τιμών απάντησαν ότι είναι το κυριότερο πρόβλημα για το 31% και το 26% αντίστοιχα.**

Η εγκληματικότητα καταγράφει μια μικρή πτώση (-5%) το ίδιο και η άνοδος των τιμών (-8%) από την Άνοιξη του 2009, ενώ η ανησυχία για την οικονομική κατάσταση παρουσιάζει μια σημαντική άνοδο 13%. Το ποσοστό προβληματισμού για την εγκληματικότητα παραμένει όμως το δεύτερο ψηλότερο στην Ε.Ε. (το οποίο βρίσκεται στο 19%), το ποσοστό για την άνοδο των τιμών το όγδοο ψηλότερο στην Ε.Ε.27, ενώ για την οικονομική κατάσταση το δέκατο-πέμπτο και την ανεργία το δεύτερο χαμηλότερο μετά την Μάλτα (21%). Η ανησυχία για την ανεργία κατέγραψε μικρή άνοδο 2% από το επίπεδο της Άνοιξης του 2009. Το ποσοστό των Κυπρίων που απάντησαν αυθόρμητα 'Άλλο πρόβλημα' (18%) είναι κατά πολύ το ψηλότερο της Ε.Ε..

Λαμβάνοντας υπόψη ότι το Κυπριακό πρόβλημα δεν τίθεται ως επιλογή για τους πολίτες στις περιοχές υπό τον έλεγχο της Κυπριακής Δημοκρατίας, είναι πιθανόν ότι η αυθόρμητη απάντηση "Άλλο πρόβλημα" να σχετίζεται με αυτό. Ωστόσο, το ποσοστό αυτό κατέγραψε πτώση 7% από το Φθινόπωρο του 2008 και άνοδο μόλις 3% από την Άνοιξη του 2009. Μια σημαντική μερίδα εκφράζει επίσης προβληματισμό για την μετανάστευση (14%), την στέγαση (6%, πτώση 4%), και το σύστημα ιατροφαρμακευτικής περίθαλψης (6%, άνοδος 1%).

	Κύπρος %	Ε.Ε.27 %
<b>Εγκληματικότητα</b>	36	19
<b>Οικονομική κατάσταση</b>	43	40
<b>Άνοδος των τιμών/πληθωρισμός</b>	26	19
<b>Φορολογία</b>	3	8
<b>Ανεργία</b>	31	51
<b>Τρομοκρατία</b>	1	4
<b>Άμυνα/Εξωτερικές υποθέσεις</b>	4	2
<b>Στέγαση</b>	6	5
<b>Μετανάστευση</b>	14	9
<b>Σύστημα ιατροφαρμακευτικής περίθαλψης</b>	6	14
<b>Εκπαιδευτικό σύστημα</b>	5	7
<b>Συντάξεις</b>	4	9
<b>Το περιβάλλον</b>	1	4
<b>Θέματα σχετικά με την ενέργεια</b>	2	3
<b>Άλλο (ΑΥΘΟΡΜΗΤΑ)</b>	18	1
<b>Κανένα</b>	0	0
<b>ΔΓ</b>	0	0

Ερ.Α9α: Αυτή τη στιγμή, θα λέγατε ότι γενικά τα πράγματα οδεύουν προς την σωστή κατεύθυνση ή προς την λάθος κατεύθυνση ...;

**Μόλις ένας στους τέσσερις Κύπριους πολίτες (26%) πιστεύουν ότι τα πράγματα γενικά οδεύουν προς την σωστή κατεύθυνση στην Κύπρο.** Το 44% απάντησε ότι τα πράγματα οδεύουν προς την λάθος κατεύθυνση. Το ποσοστό αυτών που απάντησαν θετικά παρουσιάζει πτώση 10%, ενώ αυτών που απάντησαν αρνητικά άνοδο 11% από την Άνοιξη του 2009 (36% και 33% αντίστοιχα).

Στην Ε.Ε.27 το 47% πιστεύουν ότι τα πράγματα στην χώρα τους οδεύουν προς την λάθος κατεύθυνση και 30% προς την σωστή. Πιο απαισιόδοξοι είναι οι Λετονοί (79%) και πιο αισιόδοξοι παρουσιάζονται οι Σουηδοί (53%).

**Το 34% των πολιτών (36% Άνοιξη 2009, 32% Φθινόπωρο 2008) πιστεύουν ότι τα πράγματα στην Ευρωπαϊκή Ένωση οδεύουν προς την σωστή κατεύθυνση.** Το ποσοστό αυτό είναι πιο χαμηλό από το αντίστοιχο στην Ε.Ε.27 (40%). Το 25% των Κυπρίων απάντησε ότι τα πράγματα οδεύουν προς την λάθος κατεύθυνση στην Ε.Ε., ενώ ένα πολύ σημαντικό 17% δεν απάντησε. Πιο αισιόδοξοι παρουσιάζονται οι Βούλγαροι (65%) και πιο απαισιόδοξοι οι Γάλλοι (44%).

Ερ.Α25: Θα υποστηρίζατε ότι είστε πολύ αισιόδοξος/η, αρκετά αισιόδοξος/η, αρκετά απαισιόδοξος/η ή πολύ απαισιόδοξος/η σχετικά με το μέλλον της Ευρωπαϊκής Ένωσης;

Σε σχέση με το μέλλον της Ε.Ε., η πλειοψηφία των Κυπρίων (65%) αλλά και των πολιτών της Ε.Ε. στο σύνολο τους (66%) είναι αισιόδοξοι. Από αυτούς που απάντησαν θετικά στην Κύπρο, το 15% δήλωσε πολύ αισιόδοξο, το δεύτερο ψηλότερο ποσοστό στην Ε.Ε. μετά το Λουξεμβούργο, και το 50% αρκετά αισιόδοξο, ενώ στην Ε.Ε.27 τα ποσοστά αυτά ήταν 8% και 58% αντίστοιχα. Το 26% στην Κύπρο απάντησε αρνητικά (Ε.Ε.27 27%) ενώ το 9% δεν απάντησε (Ε.Ε.27 7%). Πιο αισιόδοξοι παρουσιάζονται οι Δανοί και Ολλανδοί με 79%, ενώ πιο απαισιόδοξοι είναι οι Λετονοί (45% αρνητικοί).



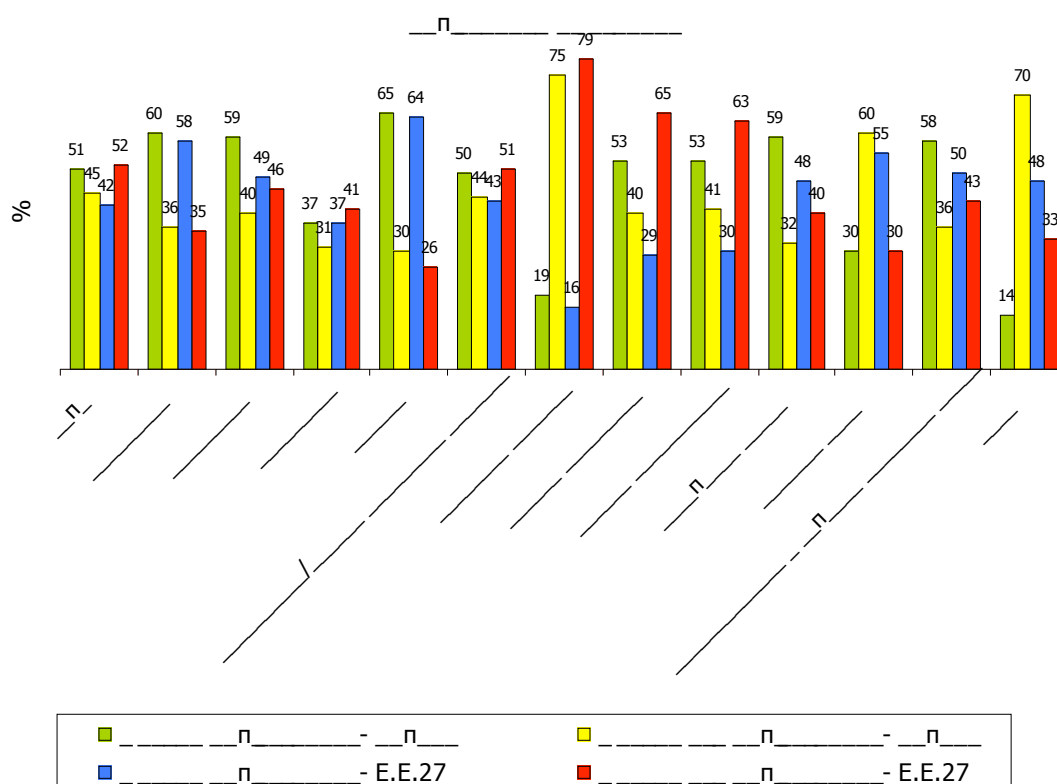
### 3. Εμπιστοσύνη στους Θεσμούς

Ερ.Α10: Θα ήθελα να σας υποβάλω μια ερώτηση σχετικά με το πόση εμπιστοσύνη έχετε σε ορισμένους θεσμούς. Για τον κάθε ένα από τους ακόλουθους θεσμούς, πείτε μου σας παρακαλώ εάν μάλλον να τον εμπιστεύεστε ή μάλλον δεν τον εμπιστεύεστε;

**Σε σύγκριση με το Ευρωβαρόμετρο της Άνοιξης 2009 παρατηρείται μικρή κάμψη στο βαθμό εμπιστοσύνης που τρέφουν οι πολίτες στην Κυπριακή Κυβέρνηση και την Βουλή των Αντιπροσώπων.** Η εμπιστοσύνη των πολιτών προς την Κυπριακή Κυβέρνηση παρουσιάζεται μειωμένη στο 53% (είναι όμως η πέμπτη ψηλότερη στην Ε.Ε.) σε σύγκριση με το προηγούμενο Ευρωβαρόμετρο του Φθινοπώρου 2008 (56% Άνοιξη 2009, 65% Φθινόπωρο 2008). Το πιο ψηλό ποσοστό εμπιστοσύνης προς εθνική κυβέρνηση παρουσιάζεται στο Λουξεμβούργο με 68%.

**Σταθερή είναι η εμπιστοσύνη προς την Κυπριακή Βουλή στο 53%, και πάλι το πέμπτο ψηλότερο ποσοστό στην Ε.Ε. (Φθινόπωρο 2008 63%, Άνοιξη 2008 69%).** Στην Ε.Ε.27 το 30% εκφράζουν εμπιστοσύνη και 63% δεν εμπιστεύονται το εθνικό τους Κοινοβούλιο.

Ο βαθμός εμπιστοσύνης των πολιτών στις περιοχές υπό τον έλεγχο της Κυπριακής Δημοκρατίας προς την Κυπριακή Κυβέρνηση, την Βουλή των Αντιπροσώπων και την Ευρωπαϊκή Ένωση είναι κατά πολύ ψηλότερος του Ευρωπαϊκού μέσου όρου.



**Οι πολίτες εξακολουθούν να έχουν ψηλό βαθμό εμπιστοσύνης προς την Ευρωπαϊκή Ένωση** με την πλειοψηφία των πολιτών (59%) να εμπιστεύεται την Ευρωπαϊκή Ένωση (σταθερό σε σχέση τόσο με την Άνοιξη του 2009 όσο και με το Φθινόπωρο του 2008 αλλά μειωμένο από το 71% της Άνοιξης 2008). Σημαντικό είναι το ότι ο βαθμός εμπιστοσύνης προς την Ευρωπαϊκή Ένωση είναι ψηλότερος από τον μέσο όρο της Ευρωπαϊκής Ένωσης (48%).

**Πτώση (5%) παρουσιάζει ο βαθμός εμπιστοσύνης των Κυπρίων προς τον Ο.Η.Ε. σε σχέση με την Άνοιξη 2009.** 30% δηλώνει ότι εμπιστεύεται τον Ο.Η.Ε., 60% ότι δεν τον εμπιστεύεται (57% Άνοιξη 2009) και 10% δεν απαντά (8% Άνοιξη 2009). Στο σύνολο της Ε.Ε.27 η Κύπρος κατατάσσεται τελευταία στο βαθμό εμπιστοσύνης προς τον Ο.Η.Ε. ενδεχομένως ως δείγμα έκφρασης της απογοήτευσης των πολιτών από την εμπλοκή του οργανισμού στις συνομιλίες για το Κυπριακό. Τα πιο ψηλά ποσοστά εμπιστοσύνης προς τον Ο.Η.Ε. καταγράφονται στην Φιλανδία (76%), την Δανία και την Σουηδία (75%), με τον μέσο κοινοτικό όρο να βρίσκεται στο 55%.

**Η συντριπτική πλειοψηφία των Κυπρίων πολιτών (70%) δηλώνει ότι δεν εμπιστεύεται το ΝΑΤΟ.** Αυτό είναι το δεύτερο ψηλότερο ποσοστό στην Ε.Ε. μετά την Ελλάδα (74%) αλλά το πιο ψηλό ανάμεσα στα Κράτη Μέλη που δεν είναι και μέλη του ΝΑΤΟ. Μόλις το 14% δηλώνει ότι εμπιστεύεται το ΝΑΤΟ, το χαμηλότερο ποσοστό στην Ε.Ε.27. Ο αντίστοιχος μέσος όρος στην Ε.Ε. είναι 33%. **Το 65% δηλώνουν ότι εμπιστεύονται την Εθνική Φρουρά, το δωδέκατο ψηλότερο ποσοστό στην Ε.Ε. (64%) μαζί με την Αυστρία, και με το ψηλότερο ποσοστό να καταγράφεται Φιλανδία (90%).**

**Μόλις το 19% (Άνοιξη 2009 27%, Φθινόπωρο 2008 29%) των Κυπρίων εμπιστεύονται τα πολιτικά κόμματα με 75% να δηλώνουν ότι δεν τα εμπιστεύονται.** Το πιο ψηλό ποσοστό εμπιστοσύνης προς τα κόμματα κράτους μέλους της Ε.Ε. εντοπίζεται στην Δανία με ποσοστό 50%, την μόνη χώρα με την πλειοψηφία να εμπιστεύεται τα εθνικά κόμματα. Το πιο χαμηλό ποσοστό καταγράφεται στην Λετονία, όπου μόνο το 2% εμπιστεύεται τα κόμματα. Ο μέσος όρος στην Ε.Ε.27 είναι μόλις 16%.

**Η πλειοψηφία των πολιτών που διαμένουν στις περιοχές που ελέγχονται από την Κυπριακή Δημοκρατία (50%, Άνοιξη 2009 46%) εμπιστεύονται το σύστημα δικαιοσύνης.**

**Τις περιφερειακές ή τοπικές δημόσιες αρχές εμπιστεύεται το 58% των πολιτών στην Κύπρο, με το αντίστοιχο ποσοστό στην Ε.Ε.27 στο 50%.** Το 36% δεν εμπιστεύεται τις περιφερειακές ή τοπικές δημόσιες αρχές, ενώ το 6% δεν απάντησε.

**Η απόλυτη πλειοψηφία των Κυπρίων εμπιστεύεται τον Τύπο (51%, Ε.Ε.27 42%), το ραδιόφωνο (60%, Ε.Ε.27 58%) και την τηλεόραση (59%, Ε.Ε.27 49%), ενώ περισσότεροι Κύπριοι εμπιστεύονται το διαδίκτυο (37%, Ε.Ε.27 37%) από ότι το αντίθετο (31%, Ε.Ε.27 41%).** Σε σχέση με την τελευταία φορά που τέθηκαν αυτά τα ερωτήματα, η εμπιστοσύνη προς το ραδιόφωνο και την τηλεόραση κατέγραψαν πτώση 4% και 7% αντίστοιχα, ενώ η εμπιστοσύνη των Κυπρίων προς τον τύπο και το διαδίκτυο κατέγραψαν άνοδο 1% και 9% αντίστοιχα.

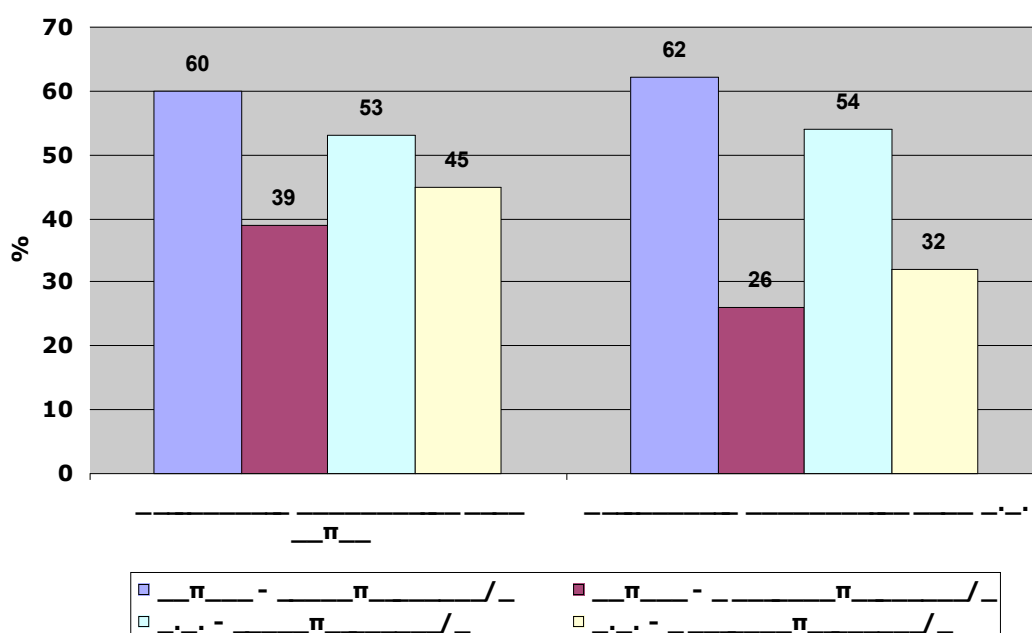
Επίσης, οι μισοί σχεδόν Κύπριοι (49%, 51% Άνοιξη 2009) πιστεύουν ότι το κράτος παρεμβαίνει σε υπερβολικό βαθμό στην ζωή τους με το 47% να πιστεύει το αντίθετο. Το πιο ψηλό ποσοστό στην Ε.Ε.27 καταγράφεται στην Σλοβενία (79%) και το πιο χαμηλό στην Φιλανδία και Βουλγαρία (42%), με τον μέσο όρο της Ε.Ε. στο 61%. (Ερ. D2a.1)

Ερ.Α18α: Γενικά, είστε πολύ ικανοποιημένος /η, αρκετά ικανοποιημένος /η, όχι πολύ ικανοποιημένος /η, καθόλου ικανοποιημένος /η... με το τρόπο που λειτουργεί η δημοκρατία στην Κύπρο;

**Η πλειοψηφία των Κυπρίων (60%) δηλώνει ότι είναι ικανοποιημένη με τον τρόπο που λειτουργεί η δημοκρατία στην Κύπρο.** Αυτό είναι το ένατο ψηλότερο ποσοστό στην Ε.Ε.27, με το πιο ψηλό ποσοστό ικανοποίησης να καταγράφεται στην Δανία (91%) και το Λουξεμβούργο (90%), και το πιο χαμηλό στις Ρουμανία και Λιθουανία (18%), με τον μέσο όρο στο 53%. Από αυτούς το 49% δηλώνει αρκετά ικανοποιημένο και το 11% πολύ ικανοποιημένο. Το 39% δηλώνει ότι δεν είναι ικανοποιημένο, ενώ μόνο 1% δεν απάντησε. Σε σύγκριση με το Ευρωβαρόμετρο του Φθινοπώρου 2007 καταγράφεται μόνο μια οριακή μετατόπιση από αυτούς που συμφωνούν σε αυτούς που διαφωνούν της τάξης του 1%.

Ερ.Α18b: Γενικά, είστε πολύ ικανοποιημένος /η, αρκετά ικανοποιημένος /η, όχι πολύ ικανοποιημένος /η, καθόλου ικανοποιημένος /η... με το τρόπο που λειτουργεί η δημοκρατία στην Ευρωπαϊκή Ένωση;

**Σε σχέση με τον τρόπο λειτουργίας της Ε.Ε. το 62% των Κυπρίων είναι ικανοποιημένοι,** το τρίτο ψηλότερο στην Ε.Ε. μετά την Δανία (67%) και το Λουξεμβούργο (75%). Το χαμηλότερο ποσοστό καταγράφεται στο Ηνωμένο Βασίλειο (40%). Σε σχέση με την τελευταία φορά που τέθηκε το ερώτημα το Φθινόπωρο του 2007, η θετική άποψη κατέγραψε άνοδο 13%, ενώ η αρνητική πτώση 3%.



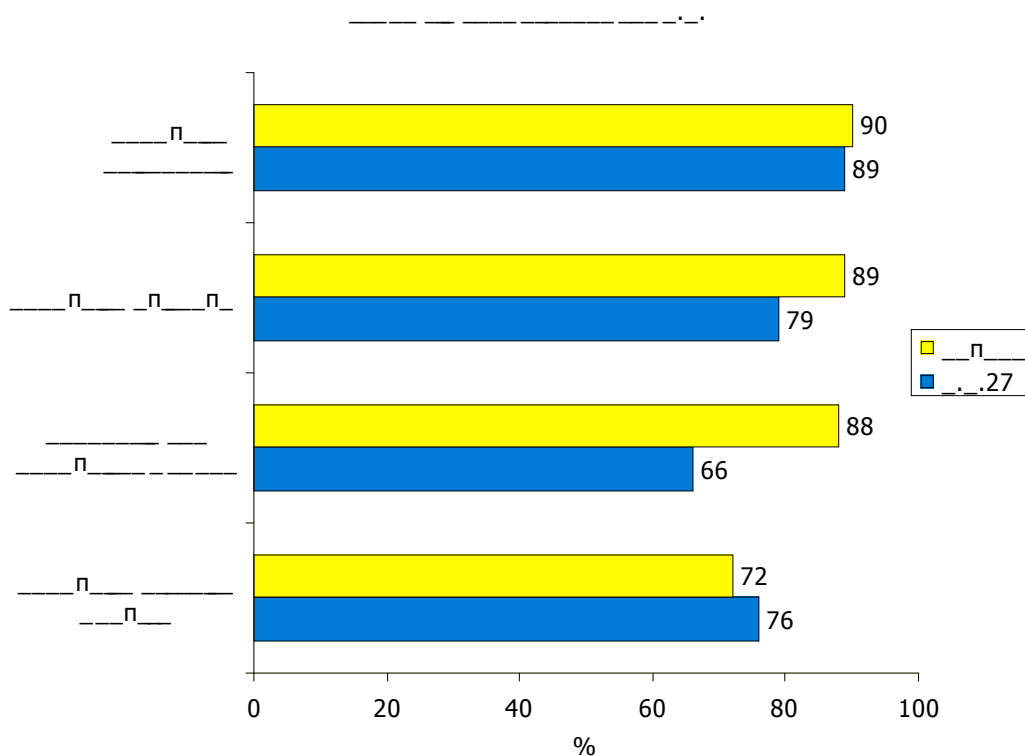
## 4. Απόψεις Πολιτών για την Ευρωπαϊκή Ένωση

### 4.1 Γνώση για τους θεσμούς της Ευρωπαϊκής Ένωσης

Ερ.Α13: Έχετε ακούσει για... (κατάλογος θεσμικών οργάνων της Ε.Ε.)

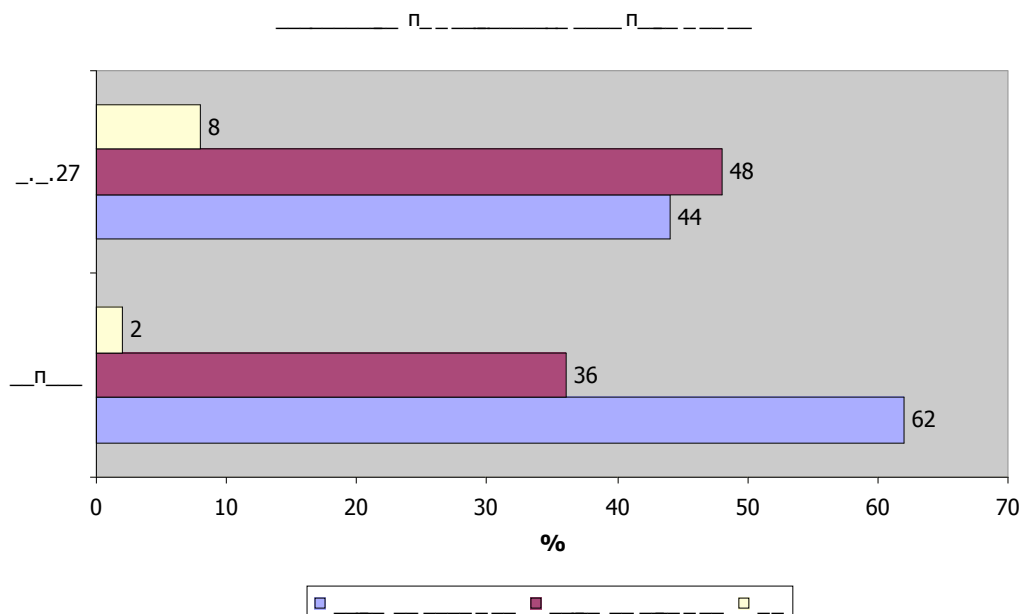
Σε απόλυτη πλειοψηφία οι πολίτες των περιοχών υπό τον έλεγχο της Κυπριακής Δημοκρατίας έχουν ακούσει για το Ευρωπαϊκό Κοινοβούλιο (90%, αύξηση 1% από την Άνοιξη 2009), την Ευρωπαϊκή Επιτροπή (89%, αύξηση 5% από την Άνοιξη 2009), το Συμβούλιο της Ευρωπαϊκής Ένωσης (88%, αύξηση 6% από το Φθινόπωρο 2008), και για την Ευρωπαϊκή Κεντρική Τράπεζα (72%, πτώση 10% από την Άνοιξη 2009).

Για όλα τα θεσμικά όργανα της Ε.Ε. για τα οποία ερωτήθηκαν, εκτός για την Ευρωπαϊκή Κεντρική Τράπεζα, ο βαθμός γνώσης των πολιτών της Κύπρου είναι ψηλότερος του μέσου όρου του συνόλου των κρατών μελών.



Ερ.Α19α.1: Παρακαλώ πείτε μου για την κάθε δήλωση αν τείνετε να συμφωνείτε ή τείνετε να διαφωνείτε - Καταλαβαίνω πως λειτουργεί η Ευρωπαϊκή Ένωση.

**Το 62% των Κυπρίων (+4%) δηλώνει ότι καταλαβαίνει πως λειτουργεί η Ευρωπαϊκή Ένωση.** Αυτό είναι το δεύτερο πιο ψηλό ποσοστό που καταγράφεται στην Ε.Ε.27 μετά το Λουξεμβούργο (63%). Πιο ψηλό ποσοστό κατανόησης παρουσιάζουν τα άτομα που θεωρούν ότι είναι πιο ψηλού κοινωνικού επιπέδου και δηλώνουν ότι ανήκουν στον κεντρικό πολιτικό χώρο (75%), και άτομα με πιο ψηλό μορφωτικό επίπεδο (85%). Στην Ε.Ε.27 το 44% απάντησε ότι καταλαβαίνει πως λειτουργεί η Ευρωπαϊκή Ένωση, ενώ το 48% ότι δεν καταλαβαίνει.



**Σε ερώτηση αν διάβασαν πρόσφατα στις εφημερίδες ή άκουσαν στο ραδιόφωνο ή στην τηλεόραση ή είδαν στο διαδίκτυο οτιδήποτε σχετικά με την προεδρία του Συμβουλίου της Ευρωπαϊκής Ένωσης από την Σουηδία το δεύτερο εξάμηνο του 2009, οι Κύπριοι, καθώς και οι Ευρωπαίοι πολίτες στο σύνολο τους δεν παρουσιάζονται επαρκώς ενημερωμένοι.** Ωστόσο είναι πιο ενημερωμένοι από ότι ήταν πριν την ανάληψη της Προεδρίας από την Σουηδία. Το 50% (32% την Άνοιξη 2009) του δείγματος απάντησε ότι γνωρίζει για την προεδρία της Σουηδίας ενώ το 45% (68% την Άνοιξη 2009) απάντησε αρνητικά. Το αντίστοιχο θετικό ποσοστό στην Ε.Ε.27 είναι 30% (21% Άνοιξη 2009). Η Σουηδία καταγράφει το πιο ψηλό ποσοστό σε θετικές απαντήσεις (87%), με την Κύπρο να κατατάσσεται έκτη ανάμεσα στα κράτη μέλη. Οι πολίτες στο Ηνωμένο Βασίλειο είναι οι λιγότερο ενημερωμένοι με μόλις 16% (7% Άνοιξη 2009) να απαντά ότι γνωρίζει για την προεδρία του Συμβουλίου της Ευρωπαϊκής Ένωσης από την Σουηδία. (Ερ.Α21)

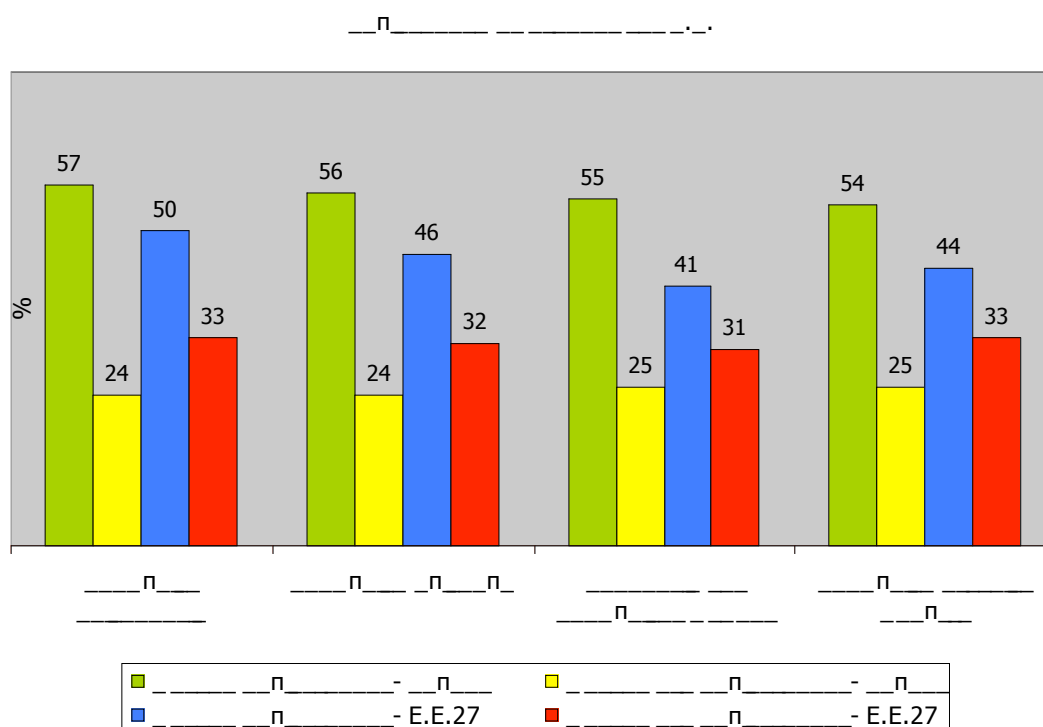
**Ωστόσο, σε ερώτηση αν διάβασαν πρόσφατα στις εφημερίδες ή άκουσαν στο ραδιόφωνο ή στην τηλεόραση ή είδαν στο διαδίκτυο οτιδήποτε σχετικά με την ανάληψη της Προεδρίας του Συμβουλίου της Ευρωπαϊκής Ένωσης από την Ισπανία την πρώτη Ιανουαρίου 2010 οι Κύπριοι, καθώς και οι Ευρωπαίοι πολίτες στο σύνολο τους, παρουσιάζονται λιγότερο ενημερωμένοι.** Μόλις το 26% του δείγματος απάντησε ότι γνωρίζει για την [επόμενη] προεδρία της Ισπανίας ενώ το 67% απάντησε αρνητικά. Το αντίστοιχο θετικό ποσοστό στην Ε.Ε.27 είναι 21%. Η Ισπανία καταγράφει το πιο ψηλό ποσοστό σε θετικές απαντήσεις (47%) ενώ το Ηνωμένο Βασίλειο το χαμηλότερο με μόλις 9%. (Ερ.Α23)

## 4.2 Εμπιστοσύνη στους Ευρωπαϊκούς θεσμούς

Ερ.Α14: Για το καθένα από τα ακόλουθα, πείτε μου σας παρακαλώ αν τείνετε να το εμπιστευέστε ή τείνετε να μην το εμπιστευέστε;

**Οι πολίτες στις περιοχές υπό τον έλεγχο της Κυπριακής Δημοκρατίας στην πλειοψηφία τους εξακολουθούν να εμπιστεύονται τους βασικούς θεσμούς της Ευρωπαϊκής Ένωσης με διακυμάνσεις από το προηγούμενο Ευρωβαρόμετρο που κυμαίνονται από +1% μέχρι +5% στην εμπιστοσύνη για τα θεσμικά όργανα:**

**Την εμπιστοσύνη του προς το Ευρωπαϊκό Κοινοβούλιο εκφράζει το 57% των πολιτών (αύξηση 4% από την Άνοιξη του 2009), προς την Ευρωπαϊκή Επιτροπή το 56% (αύξηση 5%), προς το Συμβούλιο της Ευρωπαϊκής Ένωσης το 55% (αύξηση 1% από το Φθινόπωρο 2008), και προς την Ευρωπαϊκή Κεντρική Τράπεζα το 54% (αύξηση 1%). Γενικά, τα ποσοστά ικανοποίησης των Κυπρίων παραμένουν ψηλότερα από τον μέσο όρο στην Ε.Ε.27.**

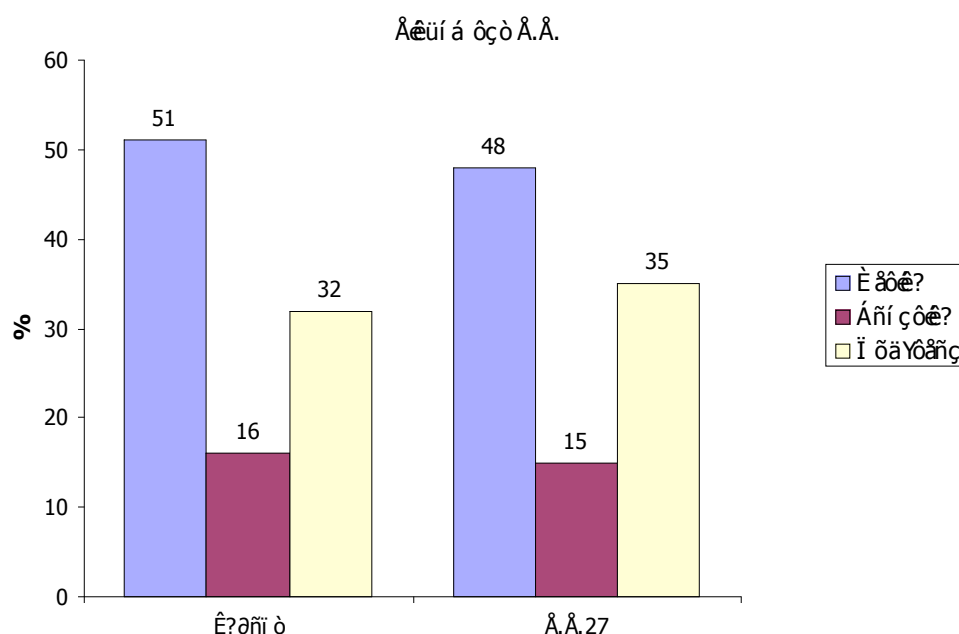


## 4.3 Εικόνα της Ευρωπαϊκής Ένωσης

Ερ.Α11: Γενικά έχετε μια πολύ θετική, σχετικά θετική, ουδέτερη, σχετικά αρνητική ή πολύ αρνητική εικόνα/γνώμη για την Ευρωπαϊκή Ένωση;

**Οι μισοί πολίτες (51%) δηλώνουν ότι έχουν μια θετική εικόνα για την Ευρωπαϊκή Ένωση.** Το ποσοστό με θετική άποψη είναι ελαφρώς ψηλότερο του μέσου όρου στα 27 κράτη μέλη, ενώ η Κύπρος καταγράφει το δωδέκατο ψηλότερο ποσοστό.

Από το 51%, 14 μονάδες έχουν πολύ θετική εικόνα για την Ε.Ε. και 37 μονάδες σχετικά θετική εικόνα. 32% των ερωτηθέντων είναι ουδέτεροι, 13% έχουν σχετικά αρνητική εικόνα και 3% πολύ αρνητική.



Η θετική εικόνα της Ευρωπαϊκής Ένωσης είναι πιο έντονη μεταξύ των πολιτών των περιοχών υπό τον έλεγχο της Κυπριακής Δημοκρατίας σε σύγκριση με το μέσο όρο του συνόλου των κρατών μελών (48%). Επίσης, αξίζει να αναφερθεί ότι η Κύπρος βρίσκεται στην δωδέκατη θέση (από την 10<sup>η</sup> το Φθινόπωρο του 2008, 5<sup>η</sup> την Άνοιξη του 2008 και την 14<sup>η</sup> το Φθινόπωρο του 2007) από πλευράς θετικής εικόνας για την Ευρωπαϊκή Ένωση.

Ερ.Β1α, β: Ποιο από τα παρακάτω πιστεύετε ότι είναι αυτό που καθορίζει περισσότερο τη συνολική ισχύ και επιρροή που έχει μια χώρα ή μια ομάδα χωρών στον κόσμο;

**Σχετικά με τον πιο σημαντικό παράγοντα στον καθορισμό της ισχύος και της επιρροής μιας χώρας ή μιας ομάδας χωρών στον κόσμο, η πλειοψηφία των Κυπρίων συμφωνεί σε γενικές γραμμές με την άποψη της πλειοψηφίας των κρατών μελών της Ε.Ε..** Το 57% βρίσκει την οικονομική δύναμη ως τον πιο σημαντικό παράγοντα (Ε.Ε.27 56%), ακολουθούμενη από την στρατιωτική δύναμη (25%, το ψηλότερο ποσοστό στην Ε.Ε.27 με τον μέσο όρο στο 10%) και την πολιτική επιρροή (12%, Ε.Ε.27 24%). Μόλις 3% απάντησαν την πολιτισμική επιρροή, ενώ δεν απάντησε το 3%.

**Ως δεύτερο πιο σημαντικό παράγοντα, οι Κύπριοι ιεράρχησαν την στρατιωτική δύναμη (39%, και πάλι το ψηλότερο ποσοστό στην Ε.Ε.27 με τον μέσο όρο στο 20%),** ακολουθούμενα από την οικονομική δύναμη (31%, Ε.Ε.27 26%) και την πολιτική επιρροή (24%, Ε.Ε.27 41%). 6% απάντησε την πολιτισμική επιρροή.

Ερ.Β2α, β: Και κατά τη γνώμη σας, ποιο από τα παρακάτω χαρακτηρίζει καλύτερα την Ευρωπαϊκή Ένωση;

**Στις απαντήσεις τους ως προς το ποιος από τους παραπάνω παράγοντες χαρακτηρίζει καλύτερα την Ε.Ε., οι Κύπριοι απάντησαν πρώτα την οικονομική δύναμη (53%, Ε.Ε.27 47%),** ακολουθούμενη από την πολιτική επιρροή (29%, Ε.Ε.27 31%) και την πολιτισμική επιρροή (11%, Ε.Ε.27 8%). Σημαντικό το ότι παρά την καταγραφή στην Κύπρο του πιο ψηλού ποσοστού που πιστεύει ότι η στρατιωτική δύναμη είναι ο πιο σημαντικός παράγοντας στον καθορισμό της ισχύς μια χώρας ή ομάδας χωρών, μόλις 2% απάντησε ότι αυτό χαρακτηρίζει την Ε.Ε..

**Ως δεύτερο πιο σημαντικό χαρακτηριστικό της Ε.Ε., οι Κύπριοι έθεσαν την πολιτική επιρροή (45%, το έκτο ψηλότερο ποσοστό με τον μέσο όρο στο 41%),** ακολουθούμενο από την πολιτισμική επιρροή (24%, Ε.Ε.27 14%), και την οικονομική δύναμη (23%, Ε.Ε.27 29%). Και πάλι η Κύπρος καταγράφει το δεύτερο χαμηλότερο ποσοστό με μόλις το 6% να υποστηρίζει ότι η στρατιωτική δύναμη είναι το καλύτερο χαρακτηριστικό της Ε.Ε..

Ερ.Δ8: Ποιες τρεις από τις ακόλουθες αξίες αντιπροσωπεύουν καλύτερα την Ευρωπαϊκή Ένωση;

	Κύπρος %	Ε.Ε.27 %
Το κράτος δικαίου	19	26
Ο σεβασμός της ανθρωπίνης ζωής	22	15
Τα ανθρώπινα δικαιώματα	55	37
Η ατομική ελευθερία	20	14
Η δημοκρατία	31	39
Η ειρήνη	28	36
Η ισότητα	23	12
Η αλληλεγγύη, η στήριξη προς τους άλλους	32	17
Η ανεκτικότητα	8	10
Η θρησκεία	5	3
Η αυτοπραγμάτωση	2	4
Ο σεβασμός προς τους άλλους πολιτισμούς	32	18
Τίποτε από αυτά (ΑΥΘΟΡΜΗΤΑ)	3	4
ΔΓ	3	8



Σε σχέση με τις αξίες που αντιπροσωπεύουν καλύτερα την Ευρωπαϊκή Ένωση, οι Κύπριοι ιεράρχησαν ως πιο σημαντικές τα ανθρώπινα δικαιώματα (55%, το πιο ψηλό ποσοστό στην Ε.Ε.27), την αλληλεγγύη και τον σεβασμό προς άλλους πολιτισμούς (32% έκαστη επιλογή) και την δημοκρατία (31%, το τρίτο πιο χαμηλό στην Ε.Ε.27 μαζί με την Πορτογαλία, με το πιο χαμηλό ποσοστό να καταγράφεται στο Ηνωμένο Βασίλειο με 26%).

Οι πολίτες στο σύνολο της Ε.Ε. ιεράρχησαν ως πρώτη αξία την δημοκρατία (39%), ακολουθούμενη από τα ανθρώπινα δικαιώματα (37%) και την ειρήνη (36%).

Για τους ίδιους προσωπικά, οι Κύπριοι αλλά και οι Ευρωπαίοι πολίτες στο σύνολο τους θέτουν τις ίδιες αξίες, οι οποίες σε γενικές γραμμές αντιστοιχούν στις αξίες που δήλωσαν ότι αντιπροσωπεύουν την Ε.Ε.. Τα ανθρώπινα δικαιώματα απάντησαν ότι είναι πιο σημαντικά για το 65% των Κυπρίων (Ε.Ε.27 40%), ο σεβασμός της ανθρώπινης ζωής το 54% (Ε.Ε.27 44%), και η ειρήνη το 45% (Ε.Ε.27 42%). (Ερ.Δ7)

Ερ.Α12: Τι σημαίνει για σας προσωπικά η Ευρωπαϊκή Ένωση;

	Κύπρος %	Ε.Ε.27 %
<b>Ειρήνη</b>	32	28
<b>Οικονομική ευημερία</b>	16	18
<b>Δημοκρατία</b>	36	26
<b>Κοινωνική προστασία</b>	33	11
<b>Ελευθερία ταξιδιών, σπουδών και εργασίας οπουδήποτε στην Ε.Ε.</b>	68	46
<b>Ποικιλία κουλтурών</b>	37	22
<b>Δυνατότερη φωνή στην υφήλιο</b>	29	25
<b>Ευρώ</b>	44	37
<b>Ανεργία</b>	34	14
<b>Γραφειοκρατία</b>	10	20
<b>Σπατάλη λεφτών</b>	15	21
<b>Απώλεια της πολιτιστικής μας ταυτότητας</b>	25	11
<b>Περισσότερη εγκληματικότητα</b>	45	14
<b>Ανεπαρκής έλεγχος των εξωτερικών συνόρων</b>	24	14
<b>Άλλο (ΑΥΘΟΡΜΗΤΑ)</b>	0	1
<b>ΔΓ</b>	0	4

Για την πλειοψηφία των ερωτηθέντων (68%) η Ε.Ε. σημαίνει ελευθερία ταξιδιών, σπουδών και εργασίας οπουδήποτε στην Ε.Ε.. Ακολουθούν η αναφορά σε περισσότερη εγκληματικότητα για το 45%, και το Ευρώ για το 44%. Για τους Ε.Ε.27 στο σύνολο τους η Ε.Ε. σημαίνει ελευθερία ταξιδιών, σπουδών και εργασίας οπουδήποτε στην Ε.Ε. (46%), ακολουθούμενη από το Ευρώ (37%).

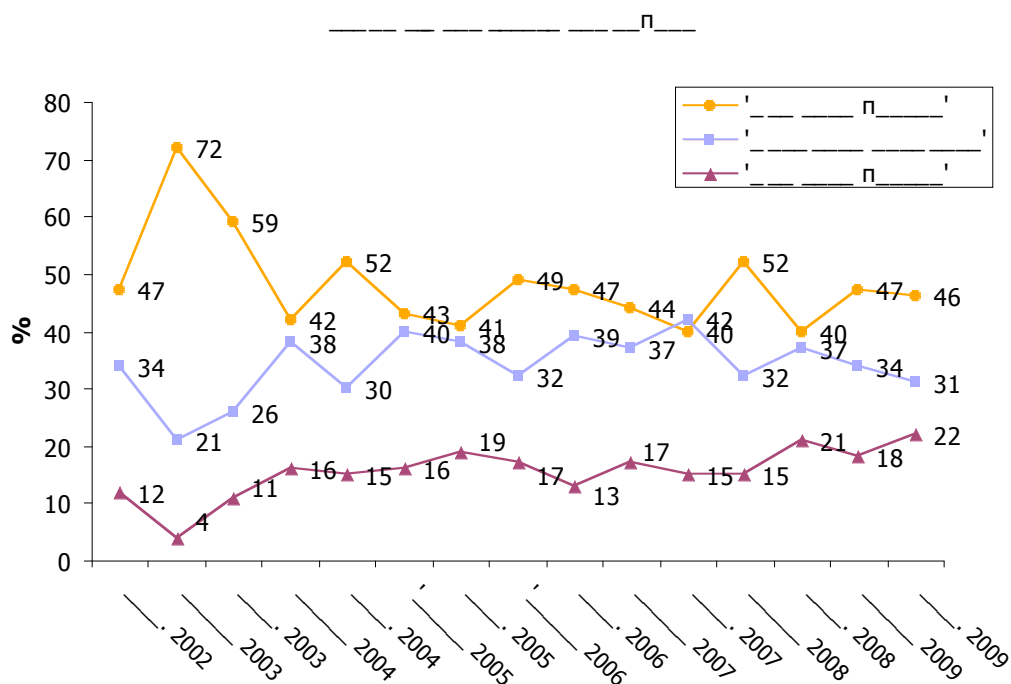
## 4.4 Θέση για την συμμετοχή της Κύπρου στην Ευρωπαϊκή Ένωση

Ερ.Α7α: Γενικά νομίζετε, το γεγονός ότι η Κύπρος είναι μέλος της Ευρωπαϊκής Ένωσης είναι...;

**Η πλειοψηφία των πολιτών που διαμένουν στις περιοχές τις ελεγχόμενες από την Κυπριακή Δημοκρατία εξακολουθούν να βλέπουν την συμμετοχή της Κύπρου στην Ευρωπαϊκή Ένωση ως κάτι θετικό (46%), με μια οριακή πτώση 1% να καταγράφεται από το Ευρωβαρόμετρο της Άνοιξης 2009. Το 31% (-3%) το θεωρεί ούτε θετικό ούτε αρνητικό ενώ το 22% (+4%) το θεωρεί αρνητικό.**

Το ποσοστό με θετική άποψη είναι αυξημένο σε σύγκριση με το Ευρωβαρόμετρο του Φθινοπώρου του 2008, το χαμηλότερο ποσοστό που έχει καταγραφεί από την έναρξη της Κύπρου το 2004.

Η Κύπρος κατατάσσεται έβδομη από το τέλος μεταξύ των 27 χωρών μελών στα ποσοστά θετικής άποψης για τη συμμετοχή της χώρας στην Ευρωπαϊκή Ένωση (Κύπρος 46%, Ε.Ε.27 53%).



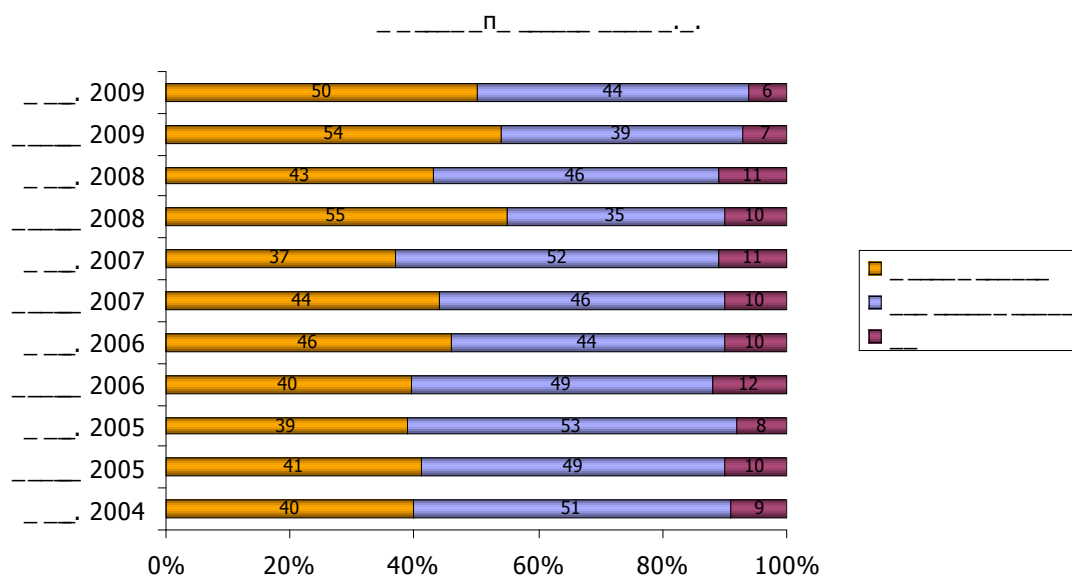
**Ωστόσο, μόλις το 30% των Κυπρίων πιστεύει ότι τα συμφέροντα της Κύπρου λαμβάνονται σοβαρά υπόψη στην Ε.Ε.. Αυτό είναι το τέταρτο χαμηλότερο ποσοστό στην Ε.Ε.27 μαζί με τις Φιλανδία και Ηνωμένο Βασίλειο. (Ερ.Α19.2)**

## 4.5 Οφέλη από την συμμετοχή της Κύπρου στην Ευρωπαϊκή Ένωση

Ερ.Α8α: Λαμβάνοντας όλα υπόψη, θα λέγατε ότι η Κύπρος έχει γενικώς ωφεληθεί ή όχι από την ένταξη της στην Ευρωπαϊκή Ένωση;

**Πτώση 4% από την Άνοιξη 2009, αλλά αύξηση 7% από το Φθινόπωρο του 2008, παρουσιάζει το ποσοστό που πιστεύει ότι η Κύπρος γενικά έχει αποκομίσει οφέλη από την ένταξη στην Ευρωπαϊκή Ένωση:**

50% των πολιτών πιστεύουν ότι η Κύπρος έχει ωφεληθεί από την ένταξη στην Ευρωπαϊκή Ένωση. Το ποσοστό αυτό είναι σημαντικά πιο κάτω από τον μέσο όρο της Ε.Ε.27 (57%). Η Κύπρος καταγράφει το πέμπτο χαμηλότερο ποσοστό στην Ε.Ε.27 μαζί με την Ιταλία. Το ποσοστό αυτό είναι μεγαλύτερο από το ποσοστό που πιστεύει ότι η Κύπρος δεν έχει ωφεληθεί από την ένταξη της στην Ε.Ε., που βρίσκεται στο 44%, πάνω κατά 5% από το 39% της Άνοιξης 2009.



## 5. Ευρωπαϊκή Πολιτική και Ενοποίηση

### 5.1 Αντίληψη για την Ευρωπαϊκή πολιτική και ενοποίηση

Ερ.Α15: Ποια είναι η γνώμη σας για κάθε μια από τις ακόλουθες δηλώσεις; Σας παρακαλώ πείτε μου για την κάθε δήλωση κατά πόσο είστε υπέρ ή κατά;

**63% των πολιτών τάσσονται υπέρ της Ευρωπαϊκής Νομισματικής Ένωσης με ένα κοινό νόμισμα το Ευρώ.** Το ποσοστό είναι ψηλότερο από τον μέσο όρο στην Ε.Ε.27 (60%) και παρουσιάζει πτώση 4% από τα επίπεδα της Άνοιξης 2009. Είναι όμως αρκετά πιο χαμηλό από τον μέσο όρο της Ευρωζώνης (67%).

**Το 52% (πτώση 3% από την Άνοιξη 2009) των Κυπρίων πολιτών είναι υπέρ της περαιτέρω διεύρυνσης της Ευρωπαϊκής Ένωσης με το 35% εναντίον.** Η Κύπρος βρίσκεται στην δέκατη-τρίτη θέση (από την ένατη την Άνοιξη του 2009) όσο αφορά την υποστήριξη της διεύρυνσης, με πρώτη τις Σλοβακία και Πολωνία με 70% υπέρ και τελευταία την Αυστρία με 28% υπέρ, και με το αντίστοιχο ποσοστό στο σύνολο των κρατών μελών να είναι 46% υπέρ και 43% κατά.

**Το 48% των Κυπρίων είναι υπέρ της ταχύτητας οικοδόμησης της Ευρώπης να είναι πιο μεγάλη σε μια ομάδα χωρών από ότι στις άλλες χώρες.** 27% είναι αντίθετοι, ενώ ένα σημαντικό 25% δεν απάντησε. Ο Ευρωπαϊκός μέσος όρος είναι 40% υπέρ, ενώ το πιο ψηλό ποσοστό καταγράφεται στην Εσθονία (68%).

	Κύπρος %	Ε.Ε. 27 %
Μια Ευρωπαϊκή Νομισματική Ένωση με ένα κοινό νόμισμα το Ευρώ	63	60
Περαιτέρω διεύρυνση της Ε.Ε. για να συμπεριλάβει άλλες χώρες τα επόμενα χρόνια	52	46
Η ταχύτητα οικοδόμησης της Ευρώπης να είναι πιο μεγάλη σε μια ομάδα χωρών από ότι στις άλλες χώρες	48	40

Ερ.Α20: Θα μπορούσατε να μου πείτε αν συμφωνείτε ή διαφωνείτε με τις ακόλουθες δηλώσεις αναφορικά με την οικοδόμηση της Ευρώπης;

**Το 70% των Κυπρίων πιστεύει ότι η Ε.Ε. διευρύνθηκε με υπερβολικά γρήγορους ρυθμούς, με μόλις το 21% να υποστηρίζει το αντίθετο.** Στο σύνολο της Ε.Ε. το 61% συμφωνεί με την πρόταση και το 29% διαφωνεί. Μόνο στις Βουλγαρία, Λιθουανία, Πολωνία και Ρουμανία λιγότερο από 50% του πληθυσμού απάντησε ότι η διεύρυνση της Ε.Ε. ήταν υπερβολικά γρήγορη.

**Η συντριπτική πλειοψηφία των πολιτών (69%) συμφωνεί ότι αυτά που ενώνουν τους πολίτες διαφορετικών χωρών είναι σημαντικότερα από αυτά που τους χωρίζουν.** Ωστόσο, η Κύπρος, μαζί με τις Αυστρία και Ρουμανία, καταγράφουν το δεύτερο χαμηλότερο ποσοστό στην Ε.Ε.27 (75%) μετά την Γαλλία (68%).

**Το 43% των Κυπρίων δήλωσε ότι επί του παρόντος η Ε.Ε. υπολείπεται σε ιδέες και προγράμματα.** Το 35% απάντησε το αντίθετο, ενώ ένα μεγάλο 22% δεν απάντησε. Τα αντίστοιχα ποσοστά στην Ε.Ε.27 ήταν 46% υπέρ της πρότασης, 36% κατά, ενώ 18% δεν απάντησε.

**Η Κύπρος καταγράφει το τρίτο ψηλότερο ποσοστό στην Ε.Ε., μαζί με τις Βέλγιο και Δανία, σε αυτούς που συμφωνούν πως η Ε.Ε. είναι απολύτως απαραίτητη για την αντιμετώπιση παγκόσμιων προκλήσεων.** Το ποσοστό αυτό ανέρχεται στην Κύπρο στο 83%, ενώ στην Ε.Ε.27 στο 75%. Το πιο ψηλό ποσοστό καταγράφεται στις Ελλάδα και Λουξεμβούργο (85%) και το χαμηλότερο στην Ιρλανδία (47%) η οποία είναι και το μόνο κράτος μέλος στο οποίο λιγότερο από 50% των ερωτηθέντων απάντησε θετικά. Ωστόσο, σε όλα τα κράτη μέλη η πλειοψηφία απάντησε θετικά στην πρόταση.

	Συμφωνώ απόλυτα % (Ε.Ε.27 %)	Τείνω να συμφωνώ % (Ε.Ε.27 %)	Τείνω να διαφωνώ % (Ε.Ε.27 %)	Διαφωνώ κάθετα % (Ε.Ε.27 %)	ΔΓ % (Ε.Ε.27 %)
<b>Η ΕΕ διευρύνθηκε με υπερβολικά γρήγορους ρυθμούς</b>	30 (23)	40 (38)	17 (25)	4 (4)	9 (10)
<b>Αυτά που ενώνουν τους πολίτες διαφορετικών χωρών είναι σημαντικότερα από αυτά που τους χωρίζουν</b>	34 (27)	35 (48)	18 (13)	5 (3)	8 (9)
<b>Επί του παρόντος η ΕΕ υπολείπεται σε ιδέες και προγράμματα</b>	13 (14)	30 (32)	23 (29)	12 (7)	22 (18)
<b>Η ΕΕ είναι απολύτως απαραίτητη για την αντιμετώπιση παγκόσμιων προκλήσεων (κλιματική αλλαγή, τρομοκρατία, κλπ.)</b>	51 (31)	32 (44)	6 (12)	2 (4)	9 (9)

Ερ.Ε1: Κατά την άποψή σας, ποιο από τα διαφορετικά επίπεδα δημόσιων αρχών, το ευρωπαϊκό επίπεδο, το εθνικό επίπεδο, το περιφερειακό ή το τοπικό επίπεδο έχει τη μεγαλύτερη επίδραση στις συνθήκες διαβίωσής σας;

**Η πλειοψηφία των Κυπρίων πολιτών (51%, Άνοιξη 2009 54%), αλλά και των πολιτών της Ε.Ε. στο σύνολο της (45%) έχουν την άποψη ότι το εθνικό επίπεδο δημοσίων αρχών έχει τη μεγαλύτερη επίδραση στις συνθήκες διαβίωσής τους.** Το ποσοστό που καταγράφεται στην Κύπρο είναι το ενδέκατο ψηλότερο στην Ε.Ε.27. 24% πιστεύουν ότι το περιφερειακό ή τοπικό επίπεδο αρχών έχει τη μεγαλύτερη επίδραση (Άνοιξη 2009 26%, Ε.Ε.27 38%), ενώ το 21% ότι αυτό είναι το Ευρωπαϊκό επίπεδο (Άνοιξη 2009 14%, Ε.Ε.27 11%). Το τελευταίο είναι το τρίτο πιο ψηλό ποσοστό στην Ε.Ε.27 πίσω από τις Πορτογαλία (25%) και Σλοβακία (23%).

Ερ.Ε2: Κατά την άποψή σας, οι περιφερειακές ή τοπικές δημόσιες αρχές λαμβάνονται επαρκώς υπόψη όταν λαμβάνονται αποφάσεις για σχετικές πολιτικές στην Ευρωπαϊκή Ένωση ή όχι;

**Η πλειοψηφία των Κυπρίων (43%, Άνοιξη 2009 45%) πιστεύει ότι οι περιφερειακές ή τοπικές δημόσιες αρχές λαμβάνονται επαρκώς υπόψη όταν λαμβάνονται αποφάσεις για σχετικές πολιτικές στην Ευρωπαϊκή Ένωση.** Αυτό είναι το ψηλότερο ποσοστό στην Ε.Ε.27, όπου ο μέσος όρος βρίσκεται στο 19%. 38% των Κυπρίων απάντησαν αρνητικά στο ερώτημα (Ε.Ε.27 66%), ενώ σχεδόν ένας στους πέντε (19%) δεν απάντησε.

Ερ.Ε3: Για κάθε έναν από τους ακόλουθους τομείς, νομίζετε ότι οι αποφάσεις πρέπει να λαμβάνονται από την Κυπριακή Κυβέρνηση, ή να λαμβάνονται **συλλογικά** μέσα στην Ευρωπαϊκή Ένωση;

Ερ.Ε4: Για κάθε έναν από τους ακόλουθους τομείς, νομίζετε ότι οι αποφάσεις πρέπει να λαμβάνονται από την Κυπριακή Κυβέρνηση, ή να λαμβάνονται από **κοινού** μέσα στην Ευρωπαϊκή Ένωση;

**Για όλους τους τομείς για τους οποίους ερωτήθηκαν πιο ψηλό ποσοστό Κυπρίων από ότι ο Ευρωπαϊκός όρος υποστήριξε ότι οι αποφάσεις πρέπει να λαμβάνονται συλλογικά μέσα στην Ε.Ε..** Μόνο στο θέμα της φορολογίας περισσότεροι Κύπριοι υποστήριξαν οι αποφάσεις να λαμβάνονται από την Κυπριακή Κυβέρνηση.

Ερ.Ε3

	Κυπριακή Κυβέρνηση % (Ε.Ε.27 %)	Συλλογικά μέσα στην Ε.Ε. % (Ε.Ε.27 %)	ΔΓ % (Ε.Ε.27 %)
Καταπολέμηση της εγκληματικότητας	29 (37)	70 (60)	1 (3)
Φορολογία	57 (65)	40 (31)	3 (4)
Καταπολέμηση της ανεργίας	34 (53)	65 (44)	1 (3)
Καταπολέμηση της τρομοκρατίας	10 (17)	89 (80)	1 (3)
Άμυνα και εξωτερικές υποθέσεις	22 (29)	77 (67)	1 (4)
Μετανάστευση	23 (33)	76 (63)	1 (4)
Το εκπαιδευτικό σύστημα	42 (60)	57 (37)	1 (3)
Συντάξεις	47 (69)	51 (27)	2 (4)
Προστασία του περιβάλλοντος	15 (27)	84 (70)	1 (3)

Ερ. F4

	<b>Κυπριακή Κυβέρνηση % (Ε.Ε.27 %)</b>	<b>Από κοινού μέσα στην Ε.Ε. % (Ε.Ε.27 %)</b>	<b>ΔΓ % (Ε.Ε.27 %)</b>
<b>Υγεία</b>	22 (62)	77 (36)	1 (2)
<b>Κοινωνική Πρόνοια</b>	34 (64)	64 (33)	2 (3)
<b>Γεωργία και αλιεία</b>	21 (44)	78 (52)	1 (4)
<b>Προστασία των καταναλωτών</b>	22 (45)	77 (51)	1 (4)
<b>Επιστημονική και τεχνολογική έρευνα</b>	5 (24)	94 (72)	1 (4)
<b>Στήριξη προς τις περιφέρειες που αντιμετωπίζουν οικονομικές δυσκολίες</b>	13 (36)	86 (60)	1 (4)
<b>Ενέργεια</b>	8 (30)	90 (67)	2 (3)
<b>Ανταγωνισμός</b>	25 (34)	72 (59)	3 (7)
<b>Συγκοινωνίες</b>	23 (44)	74 (53)	3 (3)
<b>Οικονομία</b>	24 (40)	75 (57)	1 (3)
<b>Καταπολέμηση του πληθωρισμού</b>	25 (37)	74 (59)	1 (4)

## 5.2 Προτεραιότητες της Ευρωπαϊκής Ένωσης

Σε ερώτηση σχετικά με τις προτεραιότητες των θεσμικών οργάνων της Ε.Ε. για τα επόμενα χρόνια για να ενδυναμωθεί η Ευρωπαϊκή Ένωση στο μέλλον (Ερ.Α16), οι Κύπριοι έθεσαν ανάμεσα στις πρώτες τους προτιμήσεις τα ζητήματα μετανάστευσης (35%), την αλληλεγγύη προς τις φτωχότερες περιφέρειες (33%) και τα κοινωνικά ζητήματα και ζητήματα υγείας (32%).

Οι οικονομικές υποθέσεις (33%), τα κοινωνικά ζητήματα και ζητήματα υγείας (26%), τα ζητήματα μετανάστευσης και η καταπολέμηση της εγκληματικότητας (24%) ήταν τα πιο σημαντικά θέματα που έθεσαν οι πολίτες στο σύνολο της Ε.Ε.27, θέματα τα οποία ήταν σχετικά με τα κύρια γεγονότα κατά την διενέργεια της έρευνας.

	Κύπρος %	Ε.Ε.27 %
Εσωτερική αγορά	15	13
Πολιτιστική πολιτική	6	6
Ευρωπαϊκή εξωτερική πολιτική	29	12
Ευρωπαϊκή πολιτική άμυνας	17	8
<b>Ζητήματα μετανάστευσης</b>	<b>35</b>	<b>24</b>
Ευρωπαϊκή εκπαιδευτική πολιτική	14	14
Περιβαλλοντικά ζητήματα	28	21
Ενεργειακά ζητήματα	11	19
<b>Αλληλεγγύη προς τις φτωχότερες περιφέρειες</b>	<b>33</b>	<b>18</b>
Επιστημονική έρευνα	7	11
<b>Κοινωνικά ζητήματα και ζητήματα υγείας</b>	<b>32</b>	<b>26</b>
<b>Καταπολέμηση της εγκληματικότητας</b>	<b>29</b>	<b>24</b>
Καταπολέμηση της κλιματικής αλλαγής	13	17
<b>Οικονομικές υποθέσεις</b>	<b>20</b>	<b>33</b>
Υποδομές μεταφορών και ενέργειας	1	8
Άλλα (ΑΥΘΟΡΜΗΤΑ)	0	1
Καμία (ΑΥΘΟΡΜΗΤΑ)	0	1
ΔΓ	1	4

Σε παρόμοια ερώτηση σχετικά με τις πρώτες προτεραιότητες της Ε.Ε. (Ερ.Γ1) οι Κύπρος καταγράφει το πιο ψηλό ποσοστό στην Ε.Ε.27 σε αυτούς που υποστηρίζουν την προώθηση των δικαιωμάτων των πολιτών (48%, Ε.Ε.27 28%), όπως και στο να τεθεί η οικονομική ανάκαμψη ως προτεραιότητα (86%, Ε.Ε.27 69%), αλλά και το τρίτο πιο ψηλό ποσοστό υποστήριξης για να τεθεί ως προτεραιότητα η καταπολέμηση της κλιματικής αλλαγής (62%, Ε.Ε.27 44%). Ωστόσο, η Κύπρος κατατάσσεται τελευταία στο ποσοστό πολιτών που πιστεύει ότι η ενίσχυση της αειφόρου ανάπτυξης πρέπει να είναι προτεραιότητα (21%, Ε.Ε.27 45%).



Ερ.Γ2: Προκειμένου να διασφαλιστεί η οικονομική ανάκαμψη, σε ποιες από τις ακόλουθες πτυχές πρέπει να δοθεί προτεραιότητα στην Ευρωπαϊκή Ένωση;

**Η πλειοψηφία των Κυπρίων (61%, Ε.Ε.27 35%) υποστηρίζει να τεθεί ως προτεραιότητα της Ε.Ε. η βελτίωση της ποιότητας της παιδείας ως την πιο σημαντική πτυχή για να διασφαλιστεί η οικονομικής ανάκαμψης.** Αυτό είναι το πιο ψηλό ποσοστό που καταγράφεται στην Ε.Ε., με το πιο χαμηλό να καταγράφεται στις Βουλγαρία και Λιθουανία (24%).

Ως δεύτερη προτεραιότητα οι Κύπριοι έθεσαν την περαιτέρω ανάπτυξη του συντονισμού της οικονομικής πολιτικής σε Ευρωπαϊκό επίπεδο (52%, Ε.Ε.27 31%), ενώ ακολουθούν η εφαρμογή ενός ισχυρότερου Ευρωπαϊκού συστήματος παρακολούθησης των χρηματοπιστωτικών αγορών και των χρηματοπιστωτικών ιδρυμάτων (38%, η πρώτη προτεραιότητα των Ευρωπαίων πολιτών στο σύνολο τους με 40%), ο περιορισμός των υπερβολικών δημόσιων ελλειμμάτων (29%, Ε.Ε.27 34%) και η διευκόλυνση της πρόσβασης των εταιρειών στις πιστώσεις (5%, Ε.Ε.27 22%).

Ερ.Γ3: Προκειμένου να καταπολεμηθεί η κλιματική αλλαγή, σε ποιες από τις ακόλουθες πτυχές πρέπει να δοθεί προτεραιότητα στην Ευρωπαϊκή Ένωση;

**Για την καταπολέμηση της κλιματικής αλλαγής, 67% των Κυπρίων πιστεύουν ότι η Ε.Ε. πρέπει να θέσει ως προτεραιότητα την μείωση των εκπομπών του διοξειδίου του άνθρακα από τις μεταφορές και τον ηλεκτρισμό (Ε.Ε.27 36%).** Ακολουθούν η ανάπτυξη βιομηχανιών, υπηρεσιών και τεχνολογιών φιλικών προς το περιβάλλον (62%, Ε.Ε.27 44%), η ανάπτυξη καθαρών αυτοκινήτων (32%, Ε.Ε.27 25%), η συμπερίληψη του αγώνα κατά της κλιματικής αλλαγής σε όλες τις πολιτικές της Ευρωπαϊκής Ένωσης, όπως σε αυτές που αφορούν τη βιομηχανία, τη γεωργία ή τις μεταφορές (24%, Ε.Ε.27 33%), η ασφάλεια του ενεργειακού εφοδιασμού (7%, Ε.Ε.27 20%), και η ανάπτυξη της χρήσης της πυρηνικής ενέργειας (2%, Ε.Ε.27 10%).

Ερ.Γ4: Προκειμένου να ενισχυθεί η αειφόρος ανάπτυξη, σε ποιες από τις ακόλουθες πτυχές πρέπει να δοθεί προτεραιότητα στην Ευρωπαϊκή Ένωση;

**Ως προτεραιότητες της Ε.Ε. για την ενίσχυση της αειφόρου ανάπτυξης, το 68% των Κυπρίων υποστηρίζει να τεθεί ως προτεραιότητα η υποστήριξη της φιλικής προς το περιβάλλον παραγωγής αγαθών και υπηρεσιών (Ε.Ε.27 30%), το ψηλότερο καταγεγραμμένο ποσοστό στην Ε.Ε.27.** Επίσης, το 39% υποστηρίζει την υποστήριξη της γεωργίας (Ε.Ε.27 27%), και το 30% την τόνωση της έρευνας και της καινοτομίας στην Ευρωπαϊκή βιομηχανία (Ε.Ε.27 31%). Μόλις το 21% των Κυπρίων υποστήριξε το έλεγχο της μεταναστευτικής ροής για να αντιμετωπιστούν οι ανάγκες της Ευρωπαϊκής οικονομίας, ενώ ένα ακόμα μικρότερο 4% υποστήριξε την διευκόλυνση της ενσωμάτωσης των νόμιμων μεταναστών (Ε.Ε.27 7%, με το ψηλότερο ποσοστό να καταγράφεται στο Λουξεμβούργο με 13%).

Ερ.Γ5: Προκειμένου να προωθηθούν τα δικαιώματα των πολιτών, σε ποιες από τις ακόλουθες πτυχές πρέπει να δοθεί προτεραιότητα στην Ευρωπαϊκή Ένωση;

**Η πλειοψηφία των Κυπρίων ζητά να τεθεί ως προτεραιότητα της Ε.Ε. η ενίσχυση των συνόρων της Ε.Ε. και η ανάπτυξη της ικανότητας της Ε.Ε. να προλαμβάνει και να αντιδρά στις φυσικές καταστροφές προκειμένου να προωθηθούν τα δικαιώματα των πολιτών (53% για έκαστο),** την στιγμή που αυτά είναι η πέμπτη και τέταρτη προτεραιότητα των πολιτών της Ε.Ε. στο σύνολο της (25% και 26% αντίστοιχα). Ως πιο σημαντική προτεραιότητα οι Ευρωπαίοι πολίτες θέτουν την βελτίωση του διαλόγου μεταξύ των πολιτών και των θεσμικών οργάνων της Ε.Ε. (37%, Κύπρος 37%).

Ερ.Γ6: Προκειμένου να συμβάλει η Ευρωπαϊκή Ένωση στη δημιουργία σταθερότητας στον κόσμο, σε ποιες από τις ακόλουθες πτυχές πρέπει να δώσει προτεραιότητα;

**Η πλειοψηφία τόσο των Κύπριων όσο και των Ευρωπαίων στο σύνολο τους πιστεύουν ότι η Ε.Ε., για να συμβάλει στη δημιουργία σταθερότητας στον κόσμο, πρέπει να δώσει προτεραιότητα στην προώθηση και προστασία των ανθρωπίνων δικαιωμάτων (75%, Ε.Ε.27 40%) και στη συμμετοχή στην επίλυση των συγκρούσεων, στη διατήρηση της ειρήνης και στην οικοδόμηση της ειρήνης (61%, Ε.Ε.27 36).** Και στις δυο αυτές πτυχές η Κύπρος καταγράφει το ψηλότερο ποσοστό ανάμεσα στα κράτη μέλη. Το ποσοστό των Κυπρίων που πιστεύει ότι η Ε.Ε. πρέπει να δώσει προτεραιότητα στην ανάπτυξη των σχέσεων της με τις Ανατολικές χώρες όπως η Ρωσία και η Ουκρανία (8%, Ε.Ε.27 14%) και στην προώθηση της ανάπτυξης των φτωχών χωρών (14%, Ε.Ε.27 33%) είναι τα χαμηλότερα που καταγράφονται στην Ε.Ε..

Ερ.Η1: Κατά τη γνώμη σας, σε ποιες από τις ακόλουθες παγκόσμιες απειλές και προκλήσεις θα έπρεπε να εστιάσει την προσοχή της η Ευρωπαϊκή Ένωση στις σχέσεις της με τον υπόλοιπο κόσμο;

**Οι Κύπριοι και οι Ευρωπαίοι πολίτες στο σύνολο τους συμφωνούν ως προς το σε ποιες παγκόσμιες απειλές και προκλήσεις θα έπρεπε να εστιάσει την προσοχή της η Ευρωπαϊκή Ένωση στις σχέσεις της με τον υπόλοιπο κόσμο.** Το 50% πιστεύει ότι αυτή είναι η φτώχεια (Ε.Ε.27 33%), το 46% η διατήρηση της ειρήνης (Ε.Ε.27 31%) και το 43% τα ανθρωπίνια δικαιώματα και η δημοκρατία (Ε.Ε.27 27%).

Ερ.Η2α: Κατά τη γνώμη σας, σε ποιες από τις παρακάτω παγκόσμιες απειλές και προκλήσεις θα έπρεπε να έχουν αυξημένο ρόλο τα Ηνωμένα Έθνη;

**Το 60% των Κυπρίων πολιτών πιστεύει ότι τα Ηνωμένα Έθνη θα έπρεπε να έχουν αυξημένο ρόλο στην διατήρηση της ειρήνης (Ε.Ε.27 35%),** το 45% σε θέματα σχετικά με τα ανθρωπίνια δικαιώματα και τη δημοκρατία (Ε.Ε.27 25%), και το 33% στην ανθρωπιστική βοήθεια (Ε.Ε.27 19%). Στο σύνολο της Ε.Ε. το 28% (Κύπρος 27%) πιστεύει ότι τα Ηνωμένα Έθνη θα πρέπει να έχουν αυξημένο ρόλο στην αντιμετώπιση της φτώχειας.

Ερ.Η2β: Και σε ποιες από τις παρακάτω παγκόσμιες απειλές και προκλήσεις μπορεί μια αυξημένη συνεργασία ανάμεσα στην Ευρωπαϊκή Ένωση και τα Ηνωμένα Έθνη να έχει τα μέγιστα οφέλη;

**Οι απειλές και προκλήσεις για τις οποίες οι Κύπριοι αλλά και οι Ευρωπαίοι πολίτες πιστεύουν ότι μια αυξημένη συνεργασία ανάμεσα στην Ευρωπαϊκή Ένωση και τα Ηνωμένα Έθνη μπορεί να έχει τα μέγιστα οφέλη είναι οι ίδιες με αυτές στις οποίες πιστεύουν ότι η Ευρωπαϊκή Ένωση θα έπρεπε να εστιάσει την προσοχή της στις σχέσεις της με τον υπόλοιπο κόσμο.** Συγκεκριμένα, το 52% πιστεύει ότι θα είχε τα μέγιστα οφέλη η αυξημένη συνεργασία μεταξύ της Ε.Ε. και του Ο.Η.Ε. στην διατήρηση της ειρήνης (Ε.Ε.27 33%), στα θέματα σχετικά με τα ανθρωπίνια δικαιώματα το 46% (Ε.Ε.27 25%) και στα θέματα σχετικά με την φτώχεια το 37% (Ε.Ε.27 25%).

## 6. Παγκόσμια Οικονομική Κρίση και Παγκοσμιοποίηση

### 6.1 Γενική αντίληψη για την οικονομική κρίση και την παγκοσμιοποίηση

Ερ.D1: Θα μπορούσατε παρακαλώ να μου πείτε για το καθένα από τα ακόλουθα, κατά πόσο ο κάθε όρος σας θυμίζει κάτι πολύ θετικό, αρκετά θετικό, αρκετά αρνητικό ή πολύ αρνητικό.

**Η Κύπρος καταγράφει το ψηλότερο ποσοστό στην Ε.Ε. σε αυτούς που τους θυμίζει κάτι θετικό ο προστατευτισμός (79%, Ε.Ε.27 38%) και η αλληλεγγύη (96%, Ε.Ε.27 84%).** Καταγράφει επίσης το δεύτερο πιο ψηλό ποσοστό σε αυτούς που βρίσκουν θετικό τον όρο δημόσια διοίκηση (76%, Ε.Ε.27 53%), και το τέταρτο πιο ψηλό ποσοστό για τους όρους συνδικαλιστική οργάνωση (77%, Ε.Ε.27 63%) και ασφάλεια (95%, Ε.Ε.27 83%). Για κανένα όρο δεν απάντησαν περισσότεροι Κύπριοι ότι τους θυμίζει κάτι αρνητικό από ότι κάτι θετικό.

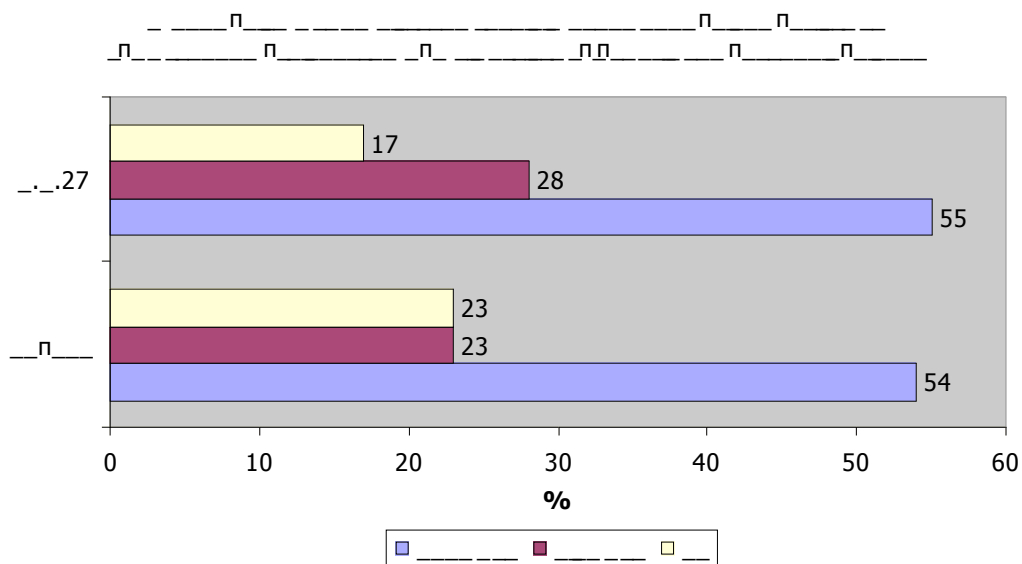
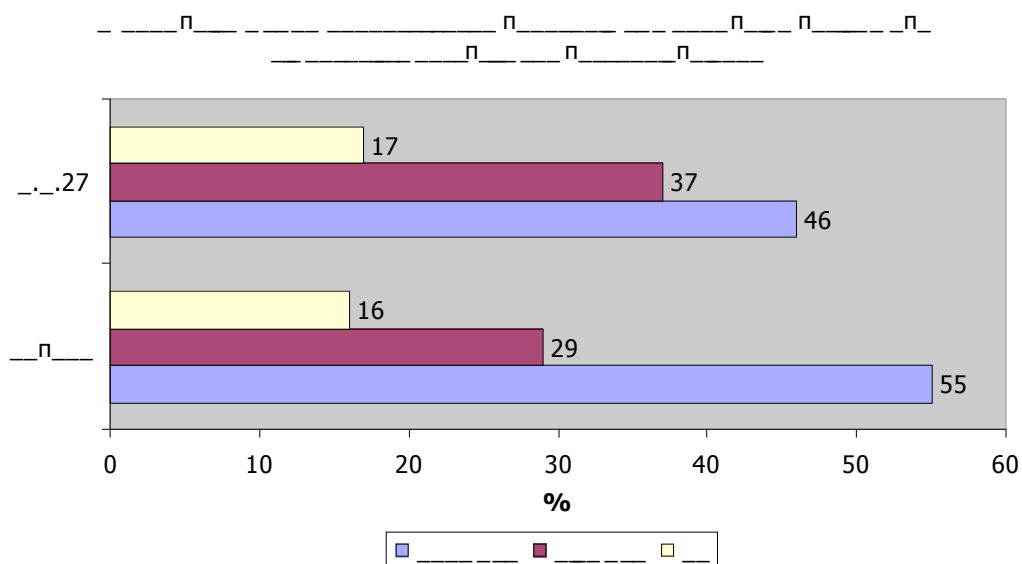
	Θετικό % (Ε.Ε.27 %)	Αρνητικό % (Ε.Ε.27 %)	ΔΓ % (Ε.Ε.27 %)
Επιχείρηση	88 (78)	9 (15)	2 (7)
Κράτος πρόνοιας	87 (71)	8 (22)	5 (7)
Ανταγωνιστικότητα	72 (77)	22 (17)	6 (6)
Ελεύθερο εμπόριο	71 (77)	25 (17)	4 (6)
Προστατευτισμός	79 (38)	15 (45)	6 (17)
Παγκοσμιοποίηση	44 (52)	43 (37)	13 (11)
Φιλελευθεροποίηση	58 (60)	32 (27)	10 (13)
Συνδικαλιστική Οργάνωση	77 (63)	14 (30)	9 (7)
Μεταρρυθμίσεις	86 (70)	6 (22)	8 (8)
Δημόσια διοίκηση	76 (53)	18 (41)	6 (6)
Ευελιξία	89 (77)	5 (16)	6 (7)
Ανταγωνισμός	77 (77)	18 (18)	5 (5)
Ασφάλεια	95 (83)	4 (14)	1 (3)
Αλληλεγγύη	96 (84)	2 (12)	2 (4)

Ερ.B3: Πείτε μου σας παρακαλώ για κάθε μία από τις ακόλουθες δηλώσεις, αν συμφωνείτε απόλυτα, συμφωνείτε κάπως, διαφωνείτε κάπως ή διαφωνείτε κάθετα.

**79% των Κυπρίων πιστεύει πως η παγκοσμιοποίηση επιτρέπει στους ανθρώπους να είναι πιο ανοιχτοί σε ξένες κουλτούρες και 77% πως η παγκοσμιοποίηση σημαίνει περισσότερες ξένες επενδύσεις στην Κύπρο. Αυτά είναι τα ψηλότερα ποσοστά στην Ε.Ε., με το 66% και 59% αντίστοιχα στην Ε.Ε.27 να πιστεύει το ίδιο.**

Ωστόσο, το 74% των πολιτών στην Κύπρο (Ε.Ε.27 64%) πιστεύει πως η παγκοσμιοποίηση είναι επικερδής μόνο για τις μεγάλες επιχειρήσεις και όχι για τους πολίτες, το τρίτο ψηλότερο ποσοστό στην Ε.Ε. μαζί με την Σλοβενία. Επίσης, το 68% πιστεύουν πως η παγκοσμιοποίηση αυξάνει τις κοινωνικές ανισότητες (Ε.Ε.27 60%), και το 66%, το ψηλότερο ποσοστό ανάμεσα στα κράτη μέλη ότι αντιπροσωπεύει μια απειλή για την Κυπριακή κουλτούρα (Ε.Ε.27 41%).

Παρά το ότι το 68% των Κυπρίων (Ε.Ε.27 61%) πιστεύει ότι η Ε.Ε. έχει επαρκή δύναμη και μέσα για να υπερασπιστεί τα οικονομικά της συμφέροντα στην παγκόσμια οικονομία, μόλις το 55% πιστεύει ότι συμβάλλει στην προστασία των Ευρωπαίων πολιτών από τις αρνητικές επιπτώσεις της παγκοσμιοποίησης (Ε.Ε.27 46%) και το 54% ότι δίνει τη δυνατότητα στους Ευρωπαίους πολίτες να επωφεληθούν περισσότερο από τις θετικές επιπτώσεις της παγκοσμιοποίησης (Ε.Ε.27 55%).



Ερ.Β4α: Ποια από τις δύο ακόλουθες προτάσεις είναι πιο κοντά στην άποψή σας σχετικά με την παγκοσμιοποίηση;

**Το 55% των Κυπρίων πολιτών πιστεύει ότι η παγκοσμιοποίηση αποτελεί ένα κίνδυνο για την εργοδότηση και τις επιχειρήσεις στην Κύπρο (πτώση 1% από την Άνοιξη 2009).** Μόνο το 29% (-2%) πιστεύει ότι η παγκοσμιοποίηση είναι μια καλή ευκαιρία για τις Κυπριακές εταιρείες προσφέροντας το άνοιγμα των αγορών.

Η Κύπρος βρίσκεται στην τρίτη θέση από το τέλος στην Ε.Ε.27 όσο αφορά τη θετική άποψη για την παγκοσμιοποίηση ενώ η Δανία βρίσκεται στην πρώτη θέση με 70%. Στην Ε.Ε.27 το 43% πιστεύει ότι η παγκοσμιοποίηση είναι κάτι το θετικό ενώ το 42% ότι είναι κάτι αρνητικό.

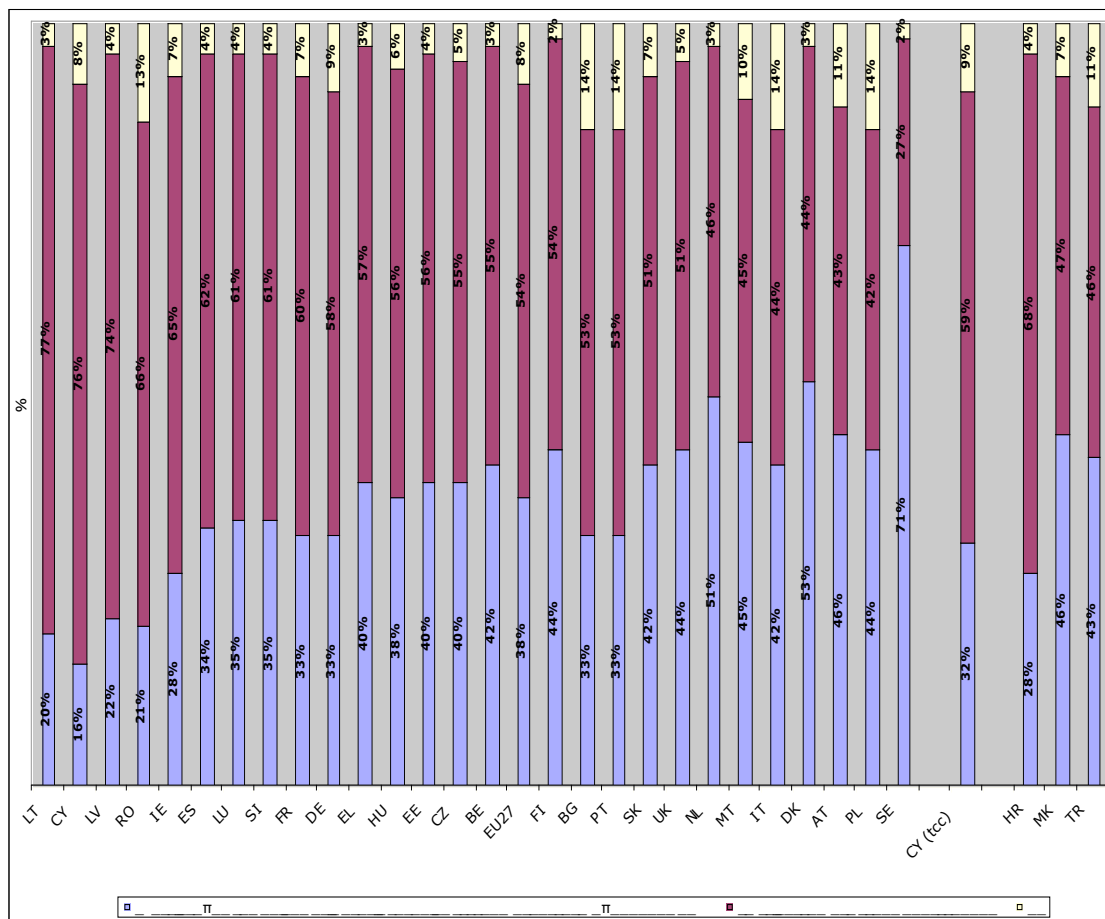
	Κύπρος %	Ε.Ε.27 %
<b>Η παγκοσμιοποίηση αποτελεί μια καλή ευκαιρία για τις Κυπριακές εταιρείες χάρις στο άνοιγμα των αγορών</b>	29	43
<b>Η παγκοσμιοποίηση αποτελεί ένα κίνδυνο για την εργοδότηση και τις επιχειρήσεις στην Κύπρο</b>	55	42
<b>ΔΓ</b>	16	15

Ερ.Ε1: Με ποια από τις ακόλουθες δηλώσεις συμφωνείτε;

**Το 53% των Κυπρίων πιστεύει πως τα καινοτόμα προϊόντα ή υπηρεσίες συχνά απλουστεύουν την καθημερινή ζωή (Ε.Ε.27 34%).** Επίσης το 45% υποστηρίζει ότι η καινοτομία είναι απαραίτητη για τη βελτίωση της οικονομικής ανάπτυξης (Ε.Ε.27 45%) και το ότι τα καινοτόμα προϊόντα ή υπηρεσίες είναι τις περισσότερες φορές τεχνολογικά εφευρήματα (Ε.Ε.27 15%), ενώ το 41% ότι τα πλεονεκτήματα των καινοτόμων προϊόντων ή υπηρεσιών συχνά προβάλλονται μεγεθυμένα (Ε.Ε.27 23%). Στην Ε.Ε. στο σύνολο της ξεχωρίζει επίσης το ότι 42% πιστεύουν ότι μια εταιρεία που δεν καινοτομεί είναι μια εταιρεία οι οποία δεν θα επιβιώσει (Κύπρος 33%).

Ερ. C1: Κάποιοι αναλυτές λένε ότι ο αντίκτυπος της οικονομικής κρίσης στην αγορά εργασίας έχει ήδη φτάσει στο αποκορύφωμα κι ότι η κατάσταση σιγά-σιγά θα ανακάμψει. Άλλοι, αντίθετα, λένε ότι τα χειρότερα δεν έχουν συμβεί ακόμα. Ποιες από τις δύο απόψεις πλησιάζει περισσότερο τη δική σας;

**Η συντριπτική πλειοψηφία των Κυπρίων (76%) πιστεύει ότι τα χειρότερα από την οικονομική κρίση στην αγορά εργασίας δεν έχουν συμβεί ακόμα.** Αυτό είναι το δεύτερο ψηλότερο ποσοστό στην Ε.Ε.27 μετά την Λιθουανία (77%) με τον μέσο όρο στο 54%. Αντίθετα, μόλις 16% πιστεύουν ότι ο αντίκτυπος της κρίσης έχει ήδη φτάσει στο αποκορύφωμα (Ε.Ε.27 38%), ενώ τόσο στην Κύπρο όσο και στην Ε.Ε. το 8% δεν απάντησε.



## 6.2 Η Ευρωπαϊκή Ένωση και η παγκόσμια οικονομία

Ερ.Β5: Θα λέγατε ότι η Ευρωπαϊκή οικονομία έχει καλύτερη, χειρότερη ή εξίσου καλή απόδοση με την ... οικονομία;

**Οι Κύπριοι είναι γενικά πιο θετικοί στην Ε.Ε. σχετικά με το κατά πόσο η Ευρωπαϊκή οικονομία έχει καλύτερη απόδοση από κάποιες από τις μεγαλύτερες οικονομίες στον κόσμο.** Σε όλες τις περιπτώσεις εκτός από για την Ιαπωνική και την Κινέζικη οικονομία, περισσότεροι Κύπριοι πιστεύουν ότι η Ευρωπαϊκή οικονομία έχει καλύτερη απόδοση. Σημαντικό ωστόσο το σταθερά ψηλό ποσοστό πολιτών που δηλώνουν ότι δεν γνωρίζουν, ακόμα και για χώρες των οποίων η απόδοση αναφέρεται συχνά στις ειδήσεις.

	Καλύτερη απόδοση % (Ε.Ε.27 %)	Χειρότερη απόδοση % (Ε.Ε.27 %)	Εξίσου καλή απόδοση % (Ε.Ε.27 %)	ΔΓ % (Ε.Ε.27 %)
<b>Αμερικάνικη</b>	38 (30)	22 (32)	23 (27)	17 (11)
<b>Ιαπωνική</b>	15 (24)	45 (41)	15 (17)	25 (18)
<b>Κινέζικη</b>	26 (27)	40 (43)	10 (13)	24 (17)
<b>Ινδική</b>	66 (43)	7 (23)	3 (12)	24 (22)
<b>Ρωσική</b>	58 (47)	11 (19)	10 (13)	21 (21)
<b>Βραζιλιάνικη</b>	60 (46)	6 (16)	5 (11)	29 (27)

Ερ.Ε2: Για καθένα από τα ακόλουθα, παρακαλώ πείτε μου εάν κατά την άποψή σας η Ευρωπαϊκή Ένωση είναι μπροστά, πίσω ή στο ίδιο επίπεδο σε σχέση με τις Ηνωμένες Πολιτείες.

**Η πλειοψηφία των Κυπρίων θεωρεί ότι η Ε.Ε. είναι μπροστά σε σχέση με τις Ηνωμένες Πολιτείες εκτός από τους τομείς της επιστημονικής έρευνας, καινοτόμου τεχνολογίας και επιχειρηματικότητας.** Το ίδιο μοτίβο παρατηρείται σε γενικές γραμμές και στην άποψη των Ευρωπαίων πολιτών στο σύνολο τους.

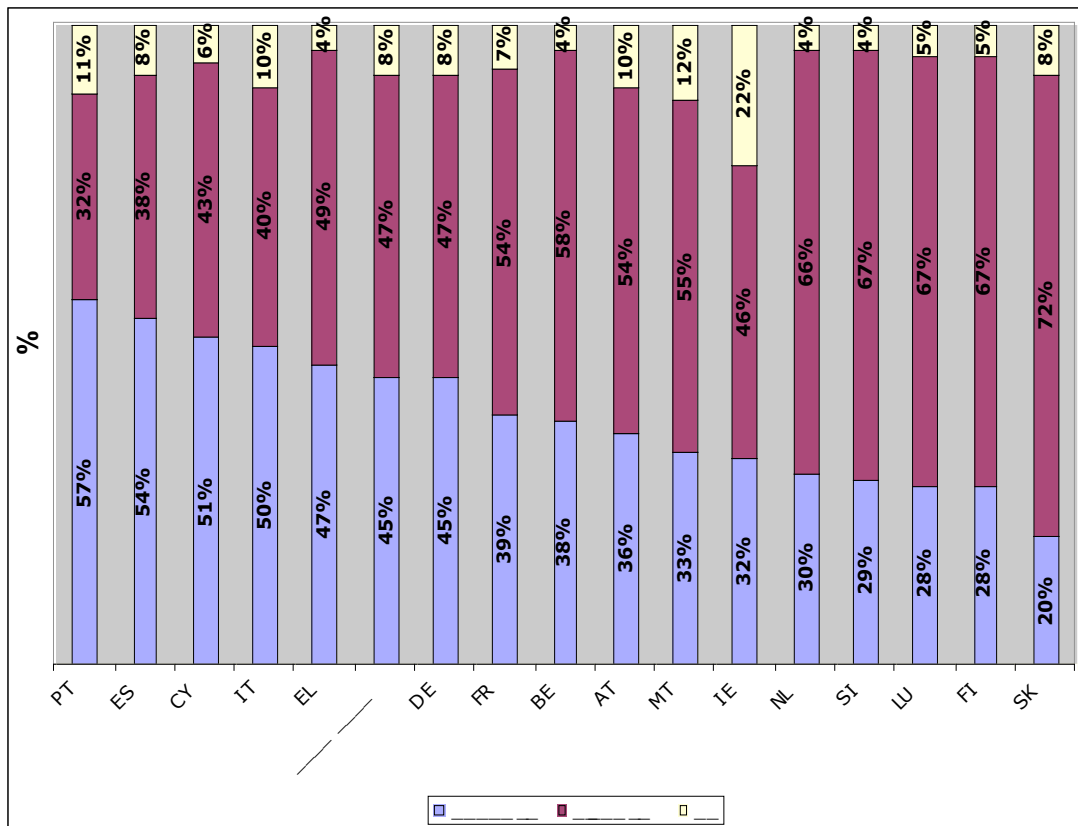
Σημαντικό να παρατηρήσουμε ότι οι Κύπριοι είναι πιο θετικοί από τους Ευρωπαίους στο σύνολο τους σε σχέση με την σύγκριση Ε.Ε.-Η.Π.Α., αλλά και τα ψηλά ποσοστά αυτών που δεν απάντησαν.

	Μπροστά % (Ε.Ε.27 %)	Πίσω % (Ε.Ε.27 %)	Στο ίδιο επίπεδο % (Ε.Ε.27 %)	ΔΓ % (Ε.Ε.27 %)
<b>Επιστημονική έρευνα</b>	14 (14)	39 (47)	33 (28)	14 (11)
<b>Προστασία του περιβάλλοντος</b>	63 (52)	9 (18)	15 (20)	13 (10)
<b>Καινοτόμο τεχνολογία</b>	15 (17)	36 (43)	33 (28)	16 (12)
<b>Σύστημα υγείας</b>	44 (59)	14 (19)	25 (13)	17 (9)
<b>Εκπαίδευση</b>	46 (39)	10 (25)	30 (25)	14 (11)
<b>Καταπολέμηση των κοινωνικών ανισοτήτων</b>	65 (46)	6 (18)	15 (24)	14 (12)
<b>Καταπολέμηση της ανεργίας</b>	50 (34)	8 (24)	22 (29)	20 (13)
<b>Καταπολέμηση των διακρίσεων</b>	67 (39)	7 (21)	14 (28)	12 (12)
<b>Επιχειρηματικότητα</b>	24 (17)	24 (42)	32 (26)	20 (15)

### 6.3 Η Κύπρος και η παγκόσμια οικονομία

Ερ.C4a: Πείτε μου αν συμφωνείτε απόλυτα, μάλλον συμφωνείτε, μάλλον διαφωνείτε ή διαφωνείτε κάθετα με την ακόλουθη δήλωση: Η Κύπρος θα ήταν καλύτερα προστατευμένη εν όψει της τρέχουσας οικονομικής και χρηματοπιστωτικής κρίσης αν είχαμε κρατήσει την κυπριακή λίρα.

**Η πλειοψηφία των Κυπρίων πολιτών (51%) πιστεύει ότι η Κύπρος θα ήταν καλύτερα προστατευμένη από την οικονομική και χρηματοπιστωτική κρίση αν είχε κρατήσει την Κυπριακή Λίρα.** Αυτό είναι το τρίτο ψηλότερο ποσοστό στην ζώνη του Ευρώ μετά την Πορτογαλία (57%) και την Ισπανία (54%), δυο χώρες που κτυπήθηκαν ιδιαίτερα από την κρίση. Η μόνη άλλη χώρα με 50% θετική απάντηση στο ερώτημα είναι η Ιταλία με τον μέσο όρο στην ζώνη του Ευρώ στο 45% υπέρ και 47% εναντίον.



Από τις χώρες που δεν είναι μέλη της ζώνης του Ευρώ μόνο στη Ρουμανία το 50% απάντησε ότι θα ήταν καλύτερα αν είχαν υιοθετήσει το Ευρώ. (Ερ.C4b)

Ερ.C5: Πείτε μου αν συμφωνείτε απόλυτα, μάλλον συμφωνείτε, μάλλον διαφωνείτε ή διαφωνείτε κάθετα με την ακόλουθη δήλωση: Συνολικά το Ευρώ άμβλυne τις αρνητικές συνέπειες της τρέχουσας οικονομικής και χρηματοπιστωτικής κρίσης.

**Η πλειοψηφία των Κυπρίων (51%) συμφωνεί ότι συνολικά το Ευρώ άμβλυne τις αρνητικές συνέπειες της τρέχουσας οικονομικής και χρηματοπιστωτικής κρίσης (Ε.Ε.27 41%, Ζώνη Ευρώ 46%).** Η Κύπρος κατατάσσεται ενδέκατη ανάμεσα στα κράτη μέλη, με το πιο ψηλό ποσοστό να καταγράφεται στην Σλοβακία (68%). Μόλις το 37% απάντησε αρνητικά (Ε.Ε.27 45%, Ζώνη Ευρώ 44%).



Ερ.С9: Για κάθε μία από τις ακόλουθες δηλώσεις, πείτε μου αν συμφωνείτε απολύτως, αν τείνετε να συμφωνείτε, αν τείνετε να διαφωνείτε ή αν διαφωνείτε απολύτως.

**Το 83% στη Κύπρο, το τρίτο ψηλότερο ποσοστό στην Ε.Ε.27 μετά τις Φιλανδία (89%) και την Σουηδία (87%), πιστεύει ότι οι μεταρρυθμίσεις που ωφελούν τις μελλοντικές γενιές πρέπει να συνεχιστούν ακόμη κι αν αυτό σημαίνει κάποιες θυσίες για την τωρινή γενιά.** Μόνο το 7% διαφωνεί, ενώ στην Ε.Ε.27 το 71% συμφωνεί και το 19% διαφωνεί.

**Η συντριπτική πλειοψηφία (Κύπρος 86%, Ε.Ε.27 73%) υποστηρίζει επίσης ότι η χώρα τους χρειάζεται περισσότερες μεταρρυθμίσεις για να αντιμετωπίσει το μέλλον.** Το ποσοστό που καταγράφεται στην Κύπρο είναι το τέταρτο ψηλότερο στην Ε.Ε.27. Αντίθετα, μόνο το 24% των Κυπρίων υποστηρίζει ότι οι μεταρρυθμίσεις που έχουν γίνει ως τώρα στην Κύπρο είναι επαρκείς για να αντιμετωπίσουμε το μέλλον (Ε.Ε.27 27%).

## 6.4 Προσδοκίες πολιτών

Ερ.С3: Ποιος από αυτούς τους φορείς είναι κατά τη γνώμη σας σε θέση να αντιμετωπίσει αποτελεσματικότερα τις επιπτώσεις της οικονομικής και χρηματοπιστωτικής κρίσης;

**Πιο κατάλληλο φορέα για να αντιμετωπίσει αποτελεσματικά τις επιπτώσεις της οικονομικής και χρηματοπιστωτικής κρίσης κατά τους πολίτες που διαμένουν στις περιοχές που ελέγχονται από την Κυπριακή Δημοκρατία είναι η Ευρωπαϊκή Ένωση (32%, πτώση 1% από την Άνοιξη 2009).** Αυτό είναι το τέταρτο ψηλότερο ποσοστό στην Ε.Ε.27 μετά τις Ελλάδα (44%), Λουξεμβούργο και Πολωνία (34%), με τον μέσο όρο της Ε.Ε. να βρίσκεται στο 22% και το χαμηλότερο ποσοστό να καταγράφεται στο Ηνωμένο Βασίλειο με 10%.

Δεύτερος πιο κατάλληλος φορέας κατά τους Κύπριους είναι η Κυπριακή κυβέρνηση (20%), ενώ ακολουθούν η ομάδα των G20 (14%, Ε.Ε.27 18%), και το Διεθνές Νομισματικό Ταμείο με (14%, Ε.Ε.27 11%), οι Ηνωμένες Πολιτείες με 8% (Ε.Ε.27 12%).

	Κύπρος %	Ε.Ε.27 %
<b>Η Κυπριακή Κυβέρνηση</b>	20	19
<b>Η Ευρωπαϊκή Ένωση</b>	32	22
<b>Οι Η.Π.Α.</b>	8	12
<b>Οι G20</b>	14	18
<b>Το Διεθνές Νομισματικό Ταμείο (Δ.Ν.Τ.)</b>	14	11
<b>Άλλος (ΑΥΘΟΡΜΗΤΑ)</b>	0	1
<b>Κανένας (ΑΥΘΟΡΜΗΤΑ)</b>	6	5
<b>ΔΓ</b>	6	12

Ερ.С8: Σε ποια 2 από τα ακόλουθα μέτρα θα πρέπει να δώσει προτεραιότητα η Ευρωπαϊκή Ένωση για να βοηθήσει τους ανθρώπους να ξεπεράσουν τις επιπτώσεις της χρηματοοικονομικής κρίσης;

**Οι Κύπριοι και οι Ευρωπαίοι πολίτες στο σύνολο τους συμφωνούν ως προς τα δύο μέτρα στα οποία θα πρέπει να δώσει προτεραιότητα η Ευρωπαϊκή Ένωση για να βοηθήσει τους πολίτες να ξεπεράσουν τις επιπτώσεις της χρηματοοικονομικής κρίσης.** Αυτά είναι η υποστήριξη προς τις μικρομεσαίες επιχειρήσεις (Κύπρος 51%, Ε.Ε.27 37%) και οι επενδύσεις στην παιδεία/κατάρτιση/έρευνα (Κύπρος 33%, Ε.Ε.27 28%).

Ακολουθούν - για τους Κυπρίους - η στήριξη των ανέργων (30%, Ε.Ε.27 24%), η στήριξη των φτωχότερων (22%, Ε.Ε.27 22%), και οι επενδύσεις στην ενέργεια και το περιβάλλον (20%, Ε.Ε.27 17%). Οι επενδύσεις σε υποδομές (16%, Ε.Ε.27 14%), η εγγύηση παροχής ιατροφαρμακευτικής περίθαλψης (13%, Ε.Ε.27 17%), η στήριξη προς τους συνταξιούχους (8%, Ε.Ε.27 13%), και η στήριξη των μεγάλων επιχειρήσεων και βιομηχανιών (4%, Ε.Ε.27 12%) ακολουθούν με μικρότερα ποσοστά, ενώ κανένας Κύπριος και μόνο το 1% των Ευρωπαίων πολιτών στο σύνολο τους έδωσαν άλλη ή καμία απάντηση.

Ερ.С10: Από την ακόλουθη λίστα μέτρων, σε ποιο θα έπρεπε να δοθεί προτεραιότητα σε σχέση με τη μεταρρύθμιση του χρηματοπιστωτικού συστήματος στην Ευρωπαϊκή Ένωση;

**Το πιο σημαντικό μέτρο για τόσο τους Κύπριους (38%) όσο και για τους Ευρωπαίους πολίτες στο σύνολο τους (26%), σε σχέση με τη μεταρρύθμιση του χρηματοπιστωτικού συστήματος στην Ευρωπαϊκή Ένωση είναι ένα ισχυρότερο Ευρωπαϊκό σύστημα παρακολούθησης των χρηματοπιστωτικών αγορών και ιδρυμάτων.** Ακολουθούν σε σειρά προτεραιότητας για τους Κύπριους η κυβερνητική εγγύηση για καταθέσεις των

ιδιωτών (20%, Ε.Ε.27 13%), η διαφάνεια των οφελών, του κόστους και των κινδύνων στις χρηματοπιστωτικές αγορές (18%, Ε.Ε.27 26%) και η λογοδοσία των χρηματοπιστωτικών υπευθύνων, συμπεριλαμβανομένων των μπόνους (11% το οποίο είναι το έκτο χαμηλότερο στην Ε.Ε., Ε.Ε.27 24%). Σημαντικό το ότι κανένας Κύπριος και μόλις το 1% στο σύνολο των Ευρωπαίων πολιτών έδωσε άλλη η καμία απάντηση, ενώ 13% των Κυπρίων και 9% των Ευρωπαίων πολιτών δεν απάντησε.

Ερ.С7: Σε ποιες από τις ακόλουθες δηλώσεις θα δίνετε προτεραιότητα για την βελτίωση της απόδοσης της Ευρωπαϊκής οικονομίας;

**Και στα δυο δείγματα που ερωτήθηκαν η πλειοψηφία των Κυπρίων πολιτών απάντησε ότι θα έδινε προτεραιότητα για την βελτίωση της απόδοσης της Ευρωπαϊκής οικονομίας στην βελτίωση της παιδείας και της επαγγελματικής εκπαίδευσης. Το ίδιο ισχύει και για τους πολίτες στο σύνολο της Ε.Ε..** Δεύτερη πιο σημαντική για το Δείγμα Α των Κυπρίων είναι η επένδυση στην ανάπτυξη προϊόντων ή υπηρεσιών φιλικών προς το περιβάλλον, ενώ για το Δείγμα Β των Κυπρίων πολιτών και για τα δυο δείγματα των Ευρωπαίων πολιτών στο σύνολο τους είναι η επένδυση στην έρευνα και καινοτομία.

	Δείγμα Α % (Ε.Ε.27 %)	Δείγμα Β % (Ε.Ε.27 %)
<b>(ΜΟΝΟ ΣΤΟ ΔΕΙΓΜΑ Α) Αύξηση του αριθμού των εργασιακών ωρών</b>	5 (7)	-
<b>(ΜΟΝΟ ΣΤΟ ΔΕΙΓΜΑ Β) Αύξηση του νόμιμου αριθμού ωρών εργασίας</b>	-	7 (10)
<b>Βελτίωση της παιδείας και της επαγγελματικής εκπαίδευσης</b>	78 (52)	84 (60)
<b>Επένδυση στην έρευνα και καινοτομία</b>	37 (40)	50 (47)
<b>(ΜΟΝΟ ΣΤΟ ΔΕΙΓΜΑ Α) Διευκόλυνση της πρόσβασης των εταιρειών σε πιστώσεις</b>	14 (27)	-
<b>Διευκόλυνση της δημιουργίας εταιρειών</b>	30 (34)	34 (42)
<b>Πιο αποτελεσματική χρήση ενέργειας</b>	28 (25)	45 (33)
<b>Επένδυση στην συγκοινωνιακή υποδομή (αυτοκινητόδρομοι, σιδηρόδρομοι, κλπ.)</b>	21 (21)	32 (25)
<b>(ΜΟΝΟ ΣΤΟ ΔΕΙΓΜΑ Α) Επένδυση στην ανάπτυξη προϊόντων ή υπηρεσιών φιλικών προς το περιβάλλον</b>	44 (23)	-
<b>Άλλο (ΑΥΘΟΡΜΗΤΑ)</b>	0 (1)	0 (2)
<b>ΔΓ</b>	2 (5)	3 (5)

Ερ.С6: Επί του παρόντος συζητώνται εντός των ευρωπαϊκών θεσμικών οργάνων ορισμένα μέτρα που έχουν στόχο την καταπολέμηση της τρέχουσας οικονομικής και χρηματοπιστωτικής κρίσης. Θα μπορούσατε να μου πείτε για καθένα από αυτά τα μέτρα αν νομίζετε πως θα είναι αποτελεσματικό ή αναποτελεσματικό στην καταπολέμηση της κρίσης;

**Σε όλα τα μέτρα τα οποία τους προτάθηκαν, η πλειοψηφία των πολιτών σε όλα τα κράτη μέλη της Ε.Ε. εξέφρασαν πίστη πως θα είναι αποτελεσματικά.**

**Πιο συγκεκριμένα οι Κύπριοι σε απόλυτη πλειοψηφία (79%, Ε.Ε.27 67%) εξέφρασαν την άποψη πως ένας πιο σημαντικός ρόλος για την Ευρωπαϊκή Ένωση σε διεθνές επίπεδο για ρύθμιση των χρηματοοικονομικών υπηρεσιών θα είναι αποτελεσματικός στην καταπολέμηση της κρίσης.** Μόνο το 8% (Ε.Ε.27 19%) των Κυπρίων απάντησε αρνητικά, ενώ το 13% (Ε.Ε.27 14%) δεν απάντησε. Το ποσοστό θετικής άποψης στην Κύπρο, μαζί με αυτό που καταγράφηκε στην Ισπανία, είναι το τρίτο ψηλότερο, με το ψηλότερο θετικό ποσοστό να καταγράφεται στην Ελλάδα (81%), και το χαμηλότερο στην Λετονία (51%).

**Επίσης, το 81% των Κυπρίων απάντησε πως ο έλεγχος και εποπτεία από την Ευρωπαϊκή Ένωση των δραστηριοτήτων των σημαντικότερων διεθνών χρηματοπιστωτικών ομίλων θα είναι αποτελεσματικός, το δεύτερο πιο ψηλό ποσοστό στην Ε.Ε.27 μετά την Ελλάδα (83%). Το χαμηλότερο θετικό ποσοστό καταγράφηκε στην Φιλανδία και το Ηνωμένο Βασίλειο με 55% έκαστο, και με τον μέσο όρο της Ε.Ε. στο 68%.**

**Η Κύπρος καταγράφει το πιο ψηλό ποσοστό στην Ε.Ε., μαζί με την Ελλάδα, σε ποσοστό αυτών που θεωρούν πως μεγαλύτερος συντονισμός των οικονομικών και χρηματοπιστωτικών πολιτικών μεταξύ όλων των κρατών μελών της Ευρωπαϊκής Ένωσης θα είναι ένα αποτελεσματικό μέτρο στην καταπολέμηση της κρίσης (86%, Ε.Ε.27 73%). Το χαμηλότερο θετικό ποσοστό καταγράφεται και πάλι στο Ηνωμένο Βασίλειο με 59%.**

**Στο κατά πόσο η εποπτεία από πλευράς της Ευρωπαϊκής Ένωσης κάθε φορά που χρησιμοποιείται δημόσιο χρήμα για τη διάσωση ενός χρηματοπιστωτικού οργανισμού, η Κύπρος, μαζί με την Ελλάδα, και πάλι καταγράφουν το πιο ψηλό ποσοστό θετικών απόψεων στην Ε.Ε. με 86%, ενώ 5% των Κυπρίων απάντησαν αρνητικά και 9% δεν απάντησαν. Τα αντίστοιχα ποσοστά στο σύνολο της Ε.Ε.27 είναι 69% θετικά, 19% αρνητικά και 12% δεν απάντησαν. Το χαμηλότερο θετικό ποσοστό καταγράφεται στην Δανία με 49%, το οποίο ωστόσο είναι πιο ψηλό από το αντίστοιχο αρνητικό ανάμεσα στους πολίτες της χώρας.**

## Δ. ΤΕΧΝΙΚΕΣ ΠΡΟΔΙΑΓΡΑΦΕΣ

Μεταξύ της 23<sup>ης</sup> Οκτωβρίου και της 18<sup>ης</sup> Νοεμβρίου 2009, η κοινοπραξία TNS Opinion and Social, μεταξύ της TNS plc και της TNS opinion διεξήγαγε το 72.4 κύμα του Ευρωβαρόμετρου για λογαριασμό της Ευρωπαϊκής Επιτροπής, της Γενικής Διεύθυνσης Επικοινωνίας, «Έρευνα και Πολιτική Ανάλυση.» Το Τακτικό Ευρωβαρόμετρο 72.4 είναι το «ΤΑΚΤΙΚΟ ΕΥΡΩΒΑΡΟΜΕΤΡΟ 72» και καλύπτει τον πληθυσμό των αντίστοιχων εθνικοτήτων των κρατών μελών της Ευρωπαϊκής Ένωσης, που ζει στο κάθε κράτος μέλος και είναι άνω των 15 χρονών. Το Ευρωβαρόμετρο «Standard» διεξήχθη επίσης στις τρεις υποήφιες για ένταξη χώρες (Κροατία, Τουρκία και Πρώην Γιουγκοσλαβική Δημοκρατία της Μακεδονίας) καθώς και στην Τουρκοκυπριακή κοινότητα της Κύπρου. Στις περιοχές αυτές το Ευρωβαρόμετρο καλύπτει τον εθνικό πληθυσμό και τους πολίτες όλων των κρατών μελών της Ευρωπαϊκής Ένωσης που ζουν εκεί και μπορούν να συνεννοηθούν ικανοποιητικά σε μια από τις εθνικές γλώσσες για να μπορέσουν να απαντήσουν στο ερωτηματολόγιο. Η επιλογή του δείγματος σε όλα τα κράτη μέλη βασίζεται στην τυχαία και σε πολλά στάδια δειγματοληψία. Σε κάθε χώρα, επιλέγεται τυχαία ένας αριθμός δειγματοληπτικών σημείων με πιθανότητα επιλογής ανάλογα με το μέγεθος του πληθυσμού (για μια συνολική κάλυψη της χώρας) και την πυκνότητα του πληθυσμού. Για τον σκοπό αυτό, τα σημεία επιλέγηκαν συστηματικά από κάθε μια από τις "διοικητικές περιφερειακές μονάδες", μετά από στρωματοποίηση κατά μονάδα και είδος της περιοχής. Με τον τρόπο αυτό τα δειγματοληπτικά σημεία είναι αντιπροσωπευτικά του συνόλου της περιοχής των χωρών στις οποίες διεξήχθη η έρευνα σύμφωνα με το NUTS II της EUROSTAT (ή αντίστοιχο) και σύμφωνα με την κατανομή πληθυσμού των αντίστοιχων εθνικοτήτων της Ε.Ε. από απόψεως μητροπολιτικών, αστικών και αγροτικών περιοχών. Σε κάθε ένα από τα επιλεγμένα δειγματοληπτικά σημεία, μια αρχική διεύθυνση επιλέγεται τυχαία. Οι περαιτέρω διευθύνσεις επιλέχτηκαν ως κάθε νιοστή διεύθυνση, μέσω τυποποιημένων τυχαίων διαδικασιών διαδρομών, αρχόμενες από την αρχική διεύθυνση. Σε κάθε νοικοκυριό, ο ερωτώμενος επιλέγεται τυχαία (με τη μέθοδο των πλησιέστερων γενεθλίων). Όλες οι συνεντεύξεις ήταν προσωπικές και πραγματοποιήθηκαν στο τόπο κατοικίας των ατόμων που επιλέγηκαν στο δείγμα στην κατάλληλη εθνική γλώσσα. Στις χώρες όπου ήταν εφικτό η συλλογή των στοιχείων πραγματοποιήθηκε με CAPI (Προσωπική συνέντευξη με βοήθεια ηλεκτρονικού υπολογιστή).

			□□□□□□	□□□□□□□□□□	□□□□□□	
			□□□□□□□	□n□□□□n□□□	□□□	
			□□□□□	□□□□□□□	15+	
BE	Belgium	TNS Dimarso	1.006	30/10/2009	17/11/2009	8.866.411
BG	Bulgaria	TNS BBSS	1.008	29/10/2009	09/11/2009	6.584.957
CZ	Czech Rep.	TNS Aisa	1.056	30/10/2009	13/11/2009	8.987.535
DK	Denmark	TNS Gallup DK	1.006	24/10/2009	17/11/2009	4.503.365
DE	Germany	TNS Infratest	1.514	30/10/2009	15/11/2009	64.545.601
EE	Estonia	Emor	1.002	23/10/2009	16/11/2009	916.000
IE	Ireland	TNS MRBI	1.011	30/10/2009	15/11/2009	3.375.399
EL	Greece	TNS ICAP	1.000	28/10/2009	15/11/2009	8.693.566
ES	Spain	TNS Demoscopia	1.020	30/10/2009	17/11/2009	39.059.211
FR	France	TNS Sofres	1.005	28/10/2009	16/11/2009	47.620.942
IT	Italy	TNS Infratest	1.036	30/10/2009	14/11/2009	51.252.247
CY	Rep. of Cyprus	Synovate	506	26/10/2009	15/11/2009	651.400
LV	Latvia	TNS Latvia	1.006	30/10/2009	16/11/2009	1.448.719
LT	Lithuania	TNS Gallup Lithuania	1.023	27/10/2009	11/11/2009	2.849.359
LU	Luxembourg	TNS ILReS	502	27/10/2009	15/11/2009	404.907
HU	Hungary	TNS Hungary	1.023	29/10/2009	15/11/2009	8.320.614
MT	Malta	MISCO	500	28/10/2009	14/11/2009	335.476
NL	Netherlands	TNS NIPO	1.004	29/10/2009	18/11/2009	13.017.690
AT	Austria	Österreichisches Gallup-Institut	1.030	27/10/2009	13/11/2009	6.973.277
PL	Poland	TNS OBOP	1.000	30/10/2009	15/11/2009	32.306.436
PT	Portugal	TNS EUROTESTE	1.025	29/10/2009	15/11/2009	8.080.915
RO	Romania	TNS CSOP	1.021	30/10/2009	11/11/2009	18.246.731
SI	Slovenia	RM PLUS	1.015	24/10/2009	15/11/2009	1.748.308
SK	Slovakia	TNS AISA SK	1.040	30/10/2009	15/11/2009	4.549.954
FI	Finland	TNS Gallup Oy	1.018	29/10/2009	18/11/2009	4.412.321
SE	Sweden	TNS GALLUP	1.032	26/10/2009	15/11/2009	7.723.931
UK	United Kingdom	TNS UK	1.322	30/10/2009	17/11/2009	51.081.866
□□□□ □□			26.731	23/10/2009	18/11/2009	406.557.138
CY(tcc)	Turkish Cypriot Community	Kadem	500	02/11/2009	14/11/2009	143.226
HR	Croatia	Puls	1.000	27/10/2009	12/11/2009	3.749.400
TR	Turkey	TNS PIAR	1.002	27/10/2009	15/11/2009	52.728.513
MK	Former Yugoslav	TNS Brima	1.005	27/10/2009	02/11/2009	1.678.404

<div> <div> <div></div> <div></div> <div></div> <div></div> </div> <div> <div></div> <div></div> </div> </div>	Rep. of Macedonia	30.238	23/10/2009	18/11/2009	464.856.681
--	-------------------	--------	------------	------------	-------------

Για κάθε χώρα έγινε σύγκριση της δομής του δείγματος και του πραγματικού πληθυσμού. Η δομή του πραγματικού πληθυσμού προήλθε από τα στοιχεία πληθυσμού της Eurostat ή τα εθνικά στατιστικά Κέντρα. Για όλες τις χώρες στις οποίες έγινε η έρευνα, έγινε στάθμιση των αποτελεσμάτων με τη χρήση συντελεστών για οριακή και στάθμιση, βασισμένη στη δομή του πραγματικού πληθυσμού. Για το λόγω αυτό, σε όλες τις χώρες, το φύλο, η ηλικία, η περιοχή και το μέγεθος της οικιστικής περιοχής χρησιμοποιήθηκαν κατά την διαδικασία στάθμισης. Για τη διεθνή στάθμιση (δηλ. μέσοι όροι Ε.Ε.), η TNS Opinion & Social εφαρμόζει τα επίσημα στοιχεία πληθυσμού όπως δίδονται από τη Eurostat ή τα εθνικά στατιστικά κέντρα. Ο συνολικός πληθυσμός για τη διαδικασία στάθμισης παρατίθεται πιο πάνω.

Υπενθυμίζεται στους αναγνώστες ότι τα αποτελέσματα ερευνών είναι εκτιμήσεις, η ακρίβεια των οποίων, εφόσον όλες οι υπόλοιπες προϋποθέσεις είναι ίσες, βασίζεται στο μέγεθος του δείγματος και στο παρατηρούμενο ποσοστό. Με δείγματα περίπου 1000 συνεντεύξεων, τα πραγματικά ποσοστά ποικίλουν μέσα στα ακόλουθα όρια εμπιστοσύνης:

<b>Παρατηρούμενα ποσοστά:</b>	10% ή 90%,	20% ή 80%	30% ή 70%	40% ή 60%	50%
<b>Διαστήματα Εμπιστοσύνης:</b>	± 1,9	± 2,5	± 2,7	± 3,0	± 3,1

Λόγω διαφορετικών μεθόδων προσέγγισης [στρογγυλέματος] των αριθμών στις γραφικές παραστάσεις, οι αριθμοί που παρουσιάζονται δυνατόν να διαφέρουν κατά μια μονάδα από το αντίστοιχο σύνολο στους πίνακες.

Επεξήγηση συντομογραφιών: Για την Κύπρο οι ακόλουθες συντομογραφίες και λεκτικό χρησιμοποιούνται στην έκθεση, πίνακες και σχεδιαγράμματα:

**CY = Κυπριακή Δημοκρατία** – σημαίνει «περιοχές της Κυπριακής Δημοκρατίας στις οποίες ασκεί

έλεγχο η Κυβέρνηση της Κυπριακής Δημοκρατίας». Στο κείμενο αναφέρεται σε συντομία ως «περιοχές υπό τον έλεγχο της Κυπριακής Δημοκρατίας».

**CY (tcc) = Τουρκοκυπριακή Κοινότητα** – σημαίνει «περιοχές της Κυπριακής Δημοκρατίας στις οποίες δεν ασκεί έλεγχο η Κυβέρνηση της Κυπριακής Δημοκρατίας».

## Ε. ΕΡΩΤΗΜΑΤΟΛΟΓΙΟ

A Προσωπικός αριθμός έρευνας  
(101-105)

EB72.3 A

B Κωδικός χώρας  
(106-107)

EB72.3 B

C Αριθμός έρευνας EOS  
(108-110)

EB72.3 C

D Αριθμός συνέντευξης  
(111-116)

EB72.3 D

E Δείγματα

(117)

A

1

B

2

EB72.1 E

ΡΩΤΗΣΤΕ ΣΤΟΙΧΕΙΟ 28 ΜΟΝΟ ΓΙΑ ΤΟΥΡΚΙΑ

ΡΩΤΗΣΤΕ ΣΤΟΙΧΕΙΟ 29 ΜΟΝΟ ΓΙΑ ΚΡΟΑΤΙΑ

ΡΩΤΗΣΤΕ ΣΤΟΙΧΕΙΟ 30 ΜΟΝΟ ΓΙΑ ΚΥΠΡΟ (ΤΟΥΡΚΟ ΚΥΠΡΙΑΚΗ ΚΟΙΝΟΤΗΤΑ)

ΡΩΤΗΣΤΕ ΣΤΟΙΧΕΙΟ 31 ΜΟΝΟ ΓΙΑ ΚΥΠΡΟ ΠΓΔΜ



Q1 Ποια είναι η εθνικότητά σας; Παρακαλώ δηλώστε τη/ις χώρα/ες που ισχύει/ουν.

(ΔΥΝΑΤΟΤΗΤΑ ΠΟΛΛΑΠΛΩΝ ΑΠΑΝΤΗΣΕΩΝ)

	(138-170)
Βέλγιο	1,
Δανία	2,
Γερμανία	3,
Ελλάδα	4,
Ισπανία	5,
Γαλλία	6,
Ιρλανδία	7,
Ιταλία	8,
Λουξεμβούργο	9,
Ολλανδία	10,
Πορτογαλία	11,
Ηνωμένο Βασίλειο (Μεγάλη Βρετανία, Βόρεια Ιρλανδία)	12,
Αυστρία	13,
Σουηδία	14,
Φινλανδία	15,
Κυπριακή Δημοκρατία	16,
Τσεχική Δημοκρατία	17,
Εσθονία	18,
Ουγγαρία	19,
Λετονία	20,
Λιθουανία	21,
Μάλτα	22,
Πολωνία	23,
Σλοβακία	24,
Σλοβενία	25,
Βουλγαρία	26,
Ρουμανία	27,
Άλλες χώρες	32,
ΔΓ	33,

EB72.3 Q1

ΕΑΝ ΑΛΛΕΣ ΧΩΡΕΣ Ή ΔΓ : ΚΛΕΙΣΤΕ ΤΗΝ ΣΥΝΕΝΤΕΥΞΗ

ΚΥΡΙΕΣ ΕΡΩΤΗΣΕΙΣ ΤΑΣΗΣ

QA1 Γενικά θα λέγατε ότι είστε πολύ ικανοποιημένος /η, σχετικά ικανοποιημένος /η, όχι πολύ ικανοποιημένος /η, ή καθόλου ικανοποιημένος /η με την ζωή σας;

(ΔΙΑΒΑΣΤΕ)

	(191)
Πολύ ικανοποιημένος(η)	1
Σχετικά ικανοποιημένος(η)	2
Όχι πολύ ικανοποιημένος(η)	3
Καθόλου ικανοποιημένος(η)	4
ΔΓ	5

EB71.3 QA1

ΜΗ ΡΩΤΗΣΕΤΕ ΤΗΝ QA2a ΣΤΗΝ ΚΥΠΡΟ (τουρκοκυπριακή κοινότητα) - ΓΙΑ ΤΗΝ ΚΥΠΡΟ (τουρκοκυπριακή κοινότητα) ΠΗΓΑΙΝΕΤΕ ΣΤΗΝ QA2b

QA2a Πως θα κρίνατε την παρούσα κατάσταση σε κάθε ένα από τους ακόλουθους τομείς;

(ΔΕΙΞΤΕ ΚΑΡΤΑ ΜΕ ΚΛΙΜΑΚΑ - ΜΙΑ ΑΠΑΝΤΗΣΗ ΑΝΑ ΦΡΑΣΗ)

	(ΔΙΑΒΑΣΤΕ)	Πολύ καλή	Μάλλον καλή	Μάλλον κακή	Πολύ κακή	ΔΓ
(192)	1 Την κατάσταση της Κυπριακής οικονομίας	1	2	3	4	5
(193)	2 Την κατάσταση της Ευρωπαϊκής οικονομίας	1	2	3	4	5
(194)	3 Την κατάσταση της οικονομίας στον κόσμο	1	2	3	4	5
(195)	4 Την προσωπική σας εργασιακή κατάσταση	1	2	3	4	5
(196)	5 Τη χρηματοοικονομική κατάσταση του νοικοκυριού σας	1	2	3	4	5
(197)	6 Την κατάσταση εργοδότησης στην Κύπρο	1	2	3	4	5
(198)	7 Την κατάσταση του περιβάλλοντος στην Κύπρο	1	2	3	4	5

EB71.3 QA2a

ΜΗΝ ΡΩΤΗΣΕΤΕ ΤΗΝ QA3a ΣΤΗΝ ΚΥΠΡΟ (ΤΟΥΡΚΟΚΥΠΡΙΑΚΗ ΚΟΙΝΟΤΗΤΑ) - ΓΙΑ ΤΗΝ ΚΥΠΡΟ (ΤΟΥΡΚΟΚΥΠΡΙΑΚΗ ΚΟΙΝΟΤΗΤΑ) ΠΗΓΑΙΝΕΤΕ ΣΤΗΝ QA3b

QA3a Για καθένα από τους ακόλουθους τομείς, θα λέγατε ότι η κατάσταση στην Κύπρο είναι καλύτερη ή λιγότερο καλή από τον μέσο όρο των ευρωπαϊκών χωρών;

(ΔΕΙΞΤΕ ΚΑΡΤΑ ΜΕ ΚΛΙΜΑΚΑ - ΜΙΑ ΑΠΑΝΤΗΣΗ ΑΝΑ ΦΡΑΣΗ)

	ΔΙΑΒΑΣΤΕ - ΕΝΑΛΛΑΞΤΕ	Πολύ καλύτερη	Κάπως καλύτερη	Κάπως λιγότερο καλή	Σαφώς λιγότερο καλή	ΔΓ
(206)	1 Η κατάσταση της Κυπριακής οικονομίας	1	2	3	4	5
(207)	2 Η κατάσταση εργοδότησης στην Κύπρο	1	2	3	4	5
(208)	3 Το κόστος διαβίωσης στην Κύπρο	1	2	3	4	5
(209)	4 Οι τιμές ενέργειας στην Κύπρο	1	2	3	4	5
(210)	5 Η ποιότητα ζωής στην Κύπρο	1	2	3	4	5
(211)	6 Η κατάσταση του περιβάλλοντος στην Κύπρο	1	2	3	4	5

EB70.1 QA7a TREND MODIFIED

ΜΗΝ ΡΩΤΗΣΕΤΕ ΤΗΝ QA4a ΣΤΗΝ ΚΥΠΡΟ (ΤΟΥΡΚΟΚΥΠΡΙΑΚΗ ΚΟΙΝΟΤΗΤΑ) - ΓΙΑ ΤΗΝ ΚΥΠΡΟ (ΤΟΥΡΚΟΚΥΠΡΙΑΚΗ ΚΟΙΝΟΤΗΤΑ) ΠΗΓΑΙΝΕΤΕ ΣΤΗΝ QA4b

QA4a Τι αναμένετε για τους επόμενους δώδεκα μήνες: Οι επόμενοι δώδεκα μήνες θα είναι καλύτεροι, χειρότεροι ή το ίδιο όσον αφορά...;  
(ΜΙΑ ΑΠΑΝΤΗΣΗ ΑΝΑ ΦΡΑΣΗ)

	(ΔΙΑΒΑΣΤΕ)	ΚΑΛΥΤΕΡΟΙ	ΧΕΙΡΟΤΕΡΟΙ	ΤΟ ΙΔΙΟ	ΔΓ
(218)	1 τη ζωή σας γενικά	1	2	3	4
(219)	2 Την οικονομική κατάσταση στην Κύπρο	1	2	3	4
(220)	3 Την οικονομική κατάσταση του νοικοκυριού σας	1	2	3	4
(221)	4 Τις συνθήκες εργοδότησης στην Κύπρο	1	2	3	4
(222)	5 Τις προσωπικές σας συνθήκες εργοδότησης	1	2	3	4
(223)	6 Την οικονομική κατάσταση στην Ευρωπαϊκή Ένωση	1	2	3	4
(224)	7 Την οικονομική κατάσταση στον κόσμο	1	2	3	4
(225)	8 Την κατάσταση του περιβάλλοντος στην Κύπρο	1	2	3	4

EB71.3 QA3a (ITEM 1-7) + EB70.1 QA6a (ITEM 8) TREND MODIFIED

ΜΗ ΡΩΤΗΣΕΤΕ ΤΗΝ QA5a ΚΑΙ ΤΗΝ QA6a ΣΤΗΝ ΚΥΠΡΟ (τουρκοκυπριακή κοινότητα) - ΓΙΑ ΤΗΝ ΚΥΠΡΟ (τουρκοκυπριακή κοινότητα) ΠΗΓΑΙΝΕΤΕ ΣΤΗΝ QA5b

QA5a Ποια νομίζετε ότι είναι τα δύο σημαντικότερα θέματα που αντιμετωπίζει η Κύπρος αυτή τη στιγμή;

(ΔΕΙΞΤΕ ΚΑΡΤΑ - ΔΙΑΒΑΣΤΕ - ΜΕΧΡΙ 2 ΑΠΑΝΤΗΣΕΙΣ)

	<b>(234-250)</b>
Εγκληματικότητα	1,
Οικονομική κατάσταση	2,
Άνοδος των τιμών/ πληθωρισμός	3,
Φορολογία	4,
Ανεργία	5,
Τρομοκρατία	6,
Άμυνα/Εξωτερικές υποθέσεις	7,
Στέγαση	8,
Μετανάστευση	9,
Σύστημα ιατροφαρμακευτικής περίθαλψης	10,
Εκπαιδευτικό σύστημα	11,
Συντάξεις	12,
(ΜΟΝΟ ΣΤΟ ΔΕΙΓΜΑ Β) Το περιβάλλον	13,
Θέματα σχετικά με την ενέργεια	14,
Άλλο (ΑΥΘΟΡΜΗΤΑ)	15,
Κανένα (ΑΥΘΟΡΜΗΤΑ)	16,
ΔΓ	17,

EB71.3 QA4a TREND MODIFIED

QA6a Και εσείς προσωπικά, ποια είναι τα δύο σημαντικότερα ζητήματα που αντιμετωπίζετε αυτή τη στιγμή;

(ΔΕΙΞΤΕ ΚΑΡΤΑ - ΔΙΑΒΑΣΤΕ - ΜΕΧΡΙ 2 ΑΠΑΝΤΗΣΕΙΣ)

	<b>(251-267)</b>
Εγκληματικότητα	1,
Οικονομική κατάσταση	2,
Άνοδος των τιμών/ πληθωρισμός	3,
Φορολογία	4,
Ανεργία	5,
Τρομοκρατία	6,
Άμυνα/Εξωτερικές υποθέσεις	7,
Στέγαση	8,
Μετανάστευση	9,
Σύστημα ιατροφαρμακευτικής περίθαλψης	10,
Εκπαιδευτικό σύστημα	11,
Συντάξεις	12,
(ΜΟΝΟ ΣΤΟ ΔΕΙΓΜΑ Β) Το περιβάλλον	13,
Θέματα σχετικά με την ενέργεια	14,
Άλλο (ΑΥΘΟΡΜΗΤΑ)	15,
Κανένα (ΑΥΘΟΡΜΗΤΑ)	16,
ΔΓ	17,

# EB71.3 QA5a TREND MODIFIED

ΡΩΤΗΣΤΕ ΤΗΝ QA7a ΚΑΙ ΤΗΝ QA8a ΜΟΝΟ ΣΤΗΝ ΕΕ ΤΩΝ 27 - ΓΙΑ ΤΗΝ ΠΓΔΜ, ΤΗΝ ΤΟΥΡΚΙΑ ΚΑΙ ΤΗΝ ΚΡΟΑΤΙΑ ΠΗΓΑΙΝΕΤΕ ΣΤΗΝ QA7b - ΓΙΑ ΤΗΝ ΚΥΠΡΟ (τουρκοκυπριακή κοινότητα) ΠΗΓΑΙΝΕΤΕ ΣΤΗΝ QA7c

QA7a Γενικά, νομίζετε το γεγονός ότι η Κύπρος είναι μέλος της Ευρωπαϊκής Ένωσης είναι...;

(ΔΙΑΒΑΣΤΕ)

	(302)
Θετικό	1
Αρνητικό	2
Ούτε θετικό ούτε αρνητικό	3
ΔΓ	4

## EB71.3 QA6a

QA8a Λαμβάνοντας όλα υπόψη, θα λέγατε ότι η Κύπρος έχει γενικώς ωφεληθεί ή όχι από την ένταξη της στην Ευρωπαϊκή Ένωση;

	(303)
Έχει ωφεληθεί	1
Δεν έχει ωφεληθεί	2
ΔΓ	3

## EB71.3 QA7a

ΜΗ ΡΩΤΗΣΕΤΕ ΤΗΝ QA9a ΣΤΗΝ ΚΥΠΡΟ (τουρκοκυπριακή κοινότητα) - ΓΙΑ ΤΗΝ ΚΥΠΡΟ (τουρκοκυπριακή κοινότητα) ΠΗΓΑΙΝΕΤΕ ΣΤΗΝ QA9b

QA9a Αυτή τη στιγμή, θα λέγατε ότι γενικά τα πράγματα οδεύουν προς την σωστή κατεύθυνση ή προς τη λάθος κατεύθυνση, στην ...;

(ΜΙΑ ΑΠΑΝΤΗΣΗ ΑΝΑ ΦΡΑΣΗ)

	(ΔΙΑΒΑΣΤΕ)		Οδεύουν προς την σωστή κατεύθυνση	Οδεύουν προς την λανθασμένη κατεύθυνση	Ούτε το ένα, ούτε το άλλο (ΑΥΘΟΡΜΗΤΑ)	ΔΓ
(308)	1	Κύπρο	1	2	3	4
(309)	2	Ευρωπαϊκή Ένωση	1	2	3	4
(310)	3	Ηνωμένες Πολιτείες Αμερικής (ΗΠΑ)	1	2	3	4

EB71.3 QA8a (ITEMS 1-2) + EB71.1 QA8a (ITEM 3)

ΡΩΤΗΣΤΕ ΟΛΟΥΣ

QA10 Θα ήθελα να σας υποβάλω μια ερώτηση σχετικά με το πόση εμπιστοσύνη έχετε σε ορισμένους θεσμούς. Για τον κάθε ένα από τους ακόλουθους θεσμούς, πείτε μου σας παρακαλώ εάν μάλλον τον εμπιστεύεστε ή μάλλον δεν τον εμπιστεύεστε;

(ΜΙΑ ΑΠΑΝΤΗΣΗ ΑΝΑ ΦΡΑΣΗ)

	(ΔΙΑΒΑΣΤΕ)	Μάλλον εμπιστεύομαι	Μαλλον δεν εμπιστε- ύομαι	ΔΓ
(314)	1 Τον τύπο	1	2	3
(315)	2 Το ραδιόφωνο	1	2	3
(316)	3 Την τηλεόραση	1	2	3
(317)	4 Το διαδίκτυο	1	2	3
(318)	5 Την Εθνική Φρουρά	1	2	3
(319)	6 Τη δικαιοσύνη/ το κυπριακό δικαστικό σύστημα	1	2	3
(320)	7 Τα πολιτικά κόμματα	1	2	3
(321)	8 Την Κυπριακή Κυβέρνηση	1	2	3
(322)	9 Την Κυπριακή Βουλή των Αντιπροσώπων	1	2	3
(323)	10 Την Ευρωπαϊκή Ένωση	1	2	3
(324)	11 Τα Ηνωμένα Έθνη	1	2	3
(325)	12 Τις περιφερειακές ή τοπικές δημόσιες αρχές	1	2	3
(326)	13 Το NATO	1	2	3

EB71.3 QA9 (items 6-11) + EB69.2 QA12 (items 1-5) + EB70.1 QA12 (item 12-13)

QA11 Και, γενικά, έχετε μια πολύ θετική, σχετικά θετική, ουδέτερη, σχετικά αρνητική ή πολύ αρνητική εικόνα/ γνώμη για την Ευρωπαϊκή Ένωση;

(ΜΟΝΟ ΜΙΑ ΑΠΑΝΤΗΣΗ)

	(327)
Πολύ θετική	1
Σχετικά θετική	2
Ουδέτερη	3
Σχετικά αρνητική	4
Πολύ αρνητική	5
ΔΓ	6

EB71.3 QA10

QA12 Τι σημαίνει για σας προσωπικά η Ευρωπαϊκή Ένωση;

(ΔΕΙΞΤΕ ΚΑΡΤΑ - ΔΙΑΒΑΣΤΕ- ΔΥΝΑΤΟΤΗΤΑ ΠΟΛΛΑΠΛΩΝ ΑΠΑΝΤΗΣΕΩΝ - ΚΑΝΤΕ ΕΝΑΛΛΑΓΗ ΣΤΗ ΣΕΙΡΑ ΑΠΟ ΠΑΝΩ ΠΡΟΣ ΤΑ ΚΑΤΩ/ΑΠΟ ΚΑΤΩ ΠΡΟΣ ΤΑ ΠΑΝΩ)

	(328-343)
Ειρήνη	1,
Οικονομική ευημερία	2,
Δημοκρατία	3,
Κοινωνική προστασία	4,
Ελευθερία ταξιδιών, σπουδών και εργασίας οπουδήποτε στην Ε.Ε.	5,
Ποικιλία κουλτούρων	6,
Δυνατότερη φωνή στην υφήλιο	7,
Ευρώ	8,
Ανεργία	9,
Γραφειοκρατία	10,
Σπατάλη λεφτών	11,
Απώλεια της πολιτιστικής μας ταυτότητας	12,
Περισσότερη εγκληματικότητα	13,
Μη λεπτομερής έλεγχος των εξωτερικών συνόρων	14,
Άλλο (ΑΥΘΟΡΜΗΤΑ)	15,
ΔΓ	16,

EB71.3 QA11

QA13 Έχετε ακούσει για...:

	(ΔΙΑΒΑΣΤΕ)	ΝΑΙ	ΌΧΙ	ΔΓ
(344)	1 Το Ευρωπαϊκό Κοινοβούλιο	1	2	3
(345)	2 Την Ευρωπαϊκή Επιτροπή	1	2	3
(346)	3 Το Συμβούλιο της Ευρωπαϊκής Ένωσης	1	2	3
(347)	4 Την Ευρωπαϊκή Κεντρική Τράπεζα	1	2	3

EB71.3 QA13 (item 1, 2, 4) + EB70.1 QA16 (item 3)

QA14 Για το καθένα από τα ακόλουθα Ευρωπαϊκά όργανα, πείτε μου σας παρακαλώ αν τείνετε να το εμπιστεύεστε ή τείνετε να μην το εμπιστεύεστε.

(ΜΙΑ ΑΠΑΝΤΗΣΗ ΑΝΑ ΦΡΑΣΗ)

	(ΔΙΑΒΑΣΤΕ)	Τείνω να εμπιστεύομαι	Τείνω να μην εμπιστευόμαι	ΔΓ
(348)	1 Το Ευρωπαϊκό Κοινοβούλιο	1	2	3
(349)	2 Την Ευρωπαϊκή Επιτροπή	1	2	3
(350)	3 Το Συμβούλιο της Ευρωπαϊκής Ένωσης	1	2	3
(351)	4 Την Ευρωπαϊκή Κεντρική Τράπεζα	1	2	3

EB71.3 QA14 (item 1, 2, 4) + EB70.1 QA18 (item 3)

QA15 Ποια είναι η γνώμη σας για κάθε μια από τις ακόλουθες δηλώσεις; Σας παρακαλώ πείτε μου για την κάθε δήλωση κατά πόσο είστε υπέρ ή κατά;

(ΜΙΑ ΑΠΑΝΤΗΣΗ ΑΝΑ ΦΡΑΣΗ)

		ΔΙΑΒΑΣΤΕ - ΕΝΑΛΛΑΞΤΕ	ΥΠΕΡ	ΚΑΤΑ	ΔΓ
(352)	1	Μία Ευρωπαϊκή Νομισματική Ένωση με ένα κοινό νόμισμα το Ευρώ	1	2	3
(353)	2	Περαιτέρω διεύρυνση της Ε.Ε. για να συμπεριλάβει άλλες χώρες τα επόμενα χρόνια	1	2	3
(354)	3	Η ταχύτητα οικοδόμησης της Ευρώπης είναι πιο μεγάλη σε μια ομάδα χωρών από ότι στις άλλες χώρες	1	2	3

EB71.3 QA15

QA16 Η ευρωπαϊκή ενοποίηση επικεντρώνεται σε διάφορα ζητήματα τα τελευταία χρόνια. Κατά την άποψή σας, σε ποιες πτυχές θα πρέπει να δοθεί έμφαση από τα ευρωπαϊκά θεσμικά όργανα τα επόμενα χρόνια, προκειμένου να ενδυναμωθεί η Ευρωπαϊκή Ένωση στο μέλλον;

(ΔΕΙΞΤΕ ΚΑΡΤΑ- ΔΙΑΒΑΣΤΕ- ΕΝΑΛΛΑΞΤΕ - ΜΕΧΡΙ 3 ΑΠΑΝΤΗΣΕΙΣ)

	(355-372)
Εσωτερική αγορά	1,
Πολιτιστική πολιτική	2,
Ευρωπαϊκή εξωτερική πολιτική	3,
Ευρωπαϊκή πολιτική άμυνας	4,
Ζητήματα μετανάστευσης	5,
Ευρωπαϊκή εκπαιδευτική πολιτική	6,
Περιβαλλοντικά ζητήματα	7,
Ενεργειακά ζητήματα	8,
Αλληλεγγύη προς τις φτωχότερες περιφέρειες	9,
Επιστημονική έρευνα	10,
Κοινωνικά ζητήματα και ζητήματα υγείας	11,
Καταπολέμηση της εγκληματικότητας	12,
Καταπολέμηση της κλιματικής αλλαγής	13,
Οικονομικές υποθέσεις	14,
Υποδομές μεταφορών και ενέργειας	15,
Άλλα (ΑΥΘΟΡΜΗΤΑ)	16,
Καμία (ΑΥΘΟΡΜΗΤΑ)	17,
ΔΓ	18,

EB71.3 QA18 TREND MODIFIED



QA17 Θα μπορούσατε σας παρακαλώ να μου πείτε, κατά πόσο νομίζετε ότι κάθε μία από τις ακόλουθες δηλώσεις για την Ευρωπαϊκή Ένωση είναι αληθινή ή εσφαλμένη;

(ΜΙΑ ΑΠΑΝΤΗΣΗ ΑΝΑ ΦΡΑΣΗ)

	ΔΙΑΒΑΣΤΕ - ΕΝΑΛΛΑΞΤΕ	Αληθινή	Εσφαλμένη	ΔΓ
(373)	1 Η Ε.Ε. αποτελείται σήμερα από εικοσιπέντε κράτη μέλη	1	2	3
(374)	2 Οι Ιρλανδοί ψήφισαν «ναι» στο δεύτερο δημοψήφισμα για τη Συνθήκη της Λισσαβώνας που διενεργήθηκε στις 2 Οκτωβρίου 2009	1	2	3
(375)	3 Η ευρωζώνη επί του παρόντος αποτελείται από δώδεκα κράτη μέλη	1	2	3
(376)	4 (ΜΟΝΟ ΣΤΟ ΔΕΙΓΜΑ Α) Η Ελβετία είναι μέλος της Ευρωπαϊκής Ένωσης	1	2	3
(377)	5 (ΜΟΝΟ ΣΤΟ ΔΕΙΓΜΑ Β) Η Ισλανδία είναι μέλος της ΕΕ	1	2	3

EB70.1 QA24 TREND MODIFIED

ΜΗ ΡΩΤΗΣΕΤΕ ΤΙΣ ΕΡΩΤΗΣΕΙΣ QA18a ΕΩΣ QA19a ΣΤΗΝ ΚΥΠΡΟ (τουρκοκυπριακή κοινότητα) - ΓΙΑ ΤΗΝ ΚΥΠΡΟ (τουρκοκυπριακή κοινότητα) ΠΗΓΑΙΝΕΤΕ ΣΤΗΝ QA19b

QA18a Γενικά, είστε πολύ ικανοποιημένος /η, αρκετά ικανοποιημένος /η , όχι πολύ ικανοποιημένος /η, καθόλου ικανοποιημένος /η...με το τρόπο που λειτουργεί η δημοκρατία στην Κύπρο;

QA18b Γενικά είσαστε...με τον τρόπο που λειτουργεί η δημοκρατία στην Ευρωπαϊκή Ένωση;

(ΔΕΙΞΤΕ ΚΑΡΤΑ ΜΕ ΚΛΙΜΑΚΑ- ΜΟΝΟ ΜΙΑ ΑΠΑΝΤΗΣΗ ΑΝΑ ΣΤΗΛΗ)

(ΔΙΑΒΑΣΤΕ)	(378) QA18a ΣΤΗΝ ΚΥΠΡΟ	(379) QA18b ΣΤΗΝ ΕΥΡΩΠΑΪΚΗ ΕΝΩΣΗ
ΠΟΛΥ ΙΚΑΝΟΠΟΙΗΜΕΝΟΣ /Η	1	1
ΑΡΚΕΤΑ ΙΚΑΝΟΠΟΙΗΜΕΝΟΣ /Η	2	2
ΟΧΙ ΠΟΛΥ ΙΚΑΝΟΠΟΙΗΜΕΝΟΣ /Η	3	3
ΚΑΘΟΛΟΥ ΙΚΑΝΟΠΟΙΗΜΕΝΟΣ /Η	4	4
ΔΞ	5	5

EB68.1 QA11a & b

ΡΩΤΗΣΤΕ ΤΟ ΣΤΟΙΧΕΙΟ 2 ΜΟΝΟ ΣΤΗΝ ΕΕ ΤΩΝ 27

QA19  
a Παρακαλώ πείτε μου για την κάθε δήλωση εάν τείνετε να συμφωνείτε ή τείνετε να διαφωνείτε.

	(ΔΙΑΒΑΣΤΕ)	Τείνω να συμφωνώ	Τείνω να διαφωνώ	ΔΓ
(380)	1 Καταλαβαίνω πως λειτουργεί η Ευρωπαϊκή Ένωση	1	2	3
(381)	2 Τα συμφέροντα της Κύπρου λαμβάνονται σοβαρά υπόψη στην Ε.Ε.	1	2	3

EB71.3 QA12a TREND MODIFIED

ΡΩΤΗΣΤΕ ΟΛΟΥΣ

QA20 Θα μπορούσατε να μου πείτε αν συμφωνείτε ή διαφωνείτε με τις ακόλουθες δηλώσεις αναφορικά με την οικοδόμηση της Ευρώπης;

(ΔΕΙΞΤΕ ΚΑΡΤΑ - ΜΙΑ ΑΠΑΝΤΗΣΗ ΑΝΑ ΓΡΑΜΜΗ)

	(ΔΙΑΒΑΣΤΕ)	Συμφωνώ απόλυτα	Τείνω να συμφωνώ	Τείνω να διαφωνώ	Διαφωνώ κάθετα	ΔΓ
(383)	1 Η ΕΕ μεγεθύνθηκε με υπερβολικά γρήγορους ρυθμούς	1	2	3	4	5
(384)	2 Αυτά που ενώνουν τους πολίτες διαφορετικών χωρών είναι σημαντικότερα από αυτά που τους χωρίζουν	1	2	3	4	5
(385)	3 Επί του παρόντος η ΕΕ υπολείπεται σε ιδέες και προγράμματα	1	2	3	4	5
(386)	4 Η ΕΕ είναι απολύτως απαραίτητη για την αντιμετώπιση παγκόσμιων προκλήσεων (κλιματική αλλαγή, τρομοκρατία, κλπ.)	1	2	3	4	5

EB70.1 QD16

ΕΡΩΤΗΣΕΙΣ ΤΑΣΗΣ ΓΙΑ ΤΗΝ ΠΡΟΕΔΡΙΑ

ΡΩΤΗΣΤΕ ΤΗΝ QA21 ΕΩΣ QA25 ΜΟΝΟ ΣΤΗΝ ΕΕ ΤΩΝ 27 - ΓΙΑ ΤΟΥΣ ΑΛΛΟΥΣ ΠΗΓΑΙΝΕΤΕ ΣΤΗΝ QB1a

- QA21 Στην Ευρωπαϊκή Ένωση, κάθε κράτος μέλος αναλαμβάνει, εκ περιτροπής, την Προεδρία του Συμβουλίου της Ευρωπαϊκής Ένωσης για έξι μήνες. Αυτή τη στιγμή είναι η σειρά της Σουηδίας. Διαβάσατε πρόσφατα στις εφημερίδες ή ακούσατε στο ραδιόφωνο ή στην τηλεόραση ή είδατε στο Διαδίκτυο οτιδήποτε σχετικά με την προεδρία της Σουηδίας;

	<b>(387)</b>
Ναι	1
Όχι	2
ΔΓ	3

EB71.3 QA19 TREND MODIFIED

ΡΩΤΗΣΤΕ ΟΛΟΥΣ ΣΤΗΝ ΕΕ ΤΩΝ 27

- QA23 Από την 1η Ιανουαρίου 2010 θα είναι η σειρά της Ισπανίας. Διαβάσατε πρόσφατα στις εφημερίδες ή ακούσατε στο ραδιόφωνο ή στην τηλεόραση ή είδατε στο Διαδίκτυο οτιδήποτε σχετικά με την προεδρία της Ισπανίας;

	<b>(389)</b>
Ναι	1
Όχι	2
ΔΓ	3

EB71.3 QA21 TREND MODIFIED

ΡΩΤΗΣΤΕ ΟΛΟΥΣ ΣΤΗΝ ΕΕ ΤΩΝ 27

- QA25 Θα υποστηρίζατε ότι είστε πολύ αισιόδοξος/η, αρκετά αισιόδοξος/η, αρκετά απαισιόδοξος/η ή πολύ απαισιόδοξος/η σχετικά με το μέλλον της Ευρωπαϊκής Ένωσης;

(ΜΟΝΟ ΜΙΑ ΑΠΑΝΤΗΣΗ)

	<b>(391)</b>
Πολύ αισιόδοξος/η	1
Αρκετά αισιόδοξος/η	2
Αρκετά απαισιόδοξος/η	3
Πολύ απαισιόδοξος/η	4
ΔΓ	5

EB71.3 QF1

Η ΕΕ, Ο ΚΟΣΜΟΣ, Η ΠΑΓΚΟΣΜΙΟΠΟΙΗΣΗ

ΡΩΤΗΣΤΕ ΟΛΟΥΣ

QB1a Ποιο από τα παρακάτω πιστεύετε ότι είναι αυτό που καθορίζει περισσότερο τη συνολική ισχύ και επιρροή που έχει μια χώρα ή μια ομάδα χωρών στον κόσμο; Πρώτον;

QB1b Και δεύτερο;

(ΔΕΙΞΤΕ ΚΑΡΤΑ – ΜΙΑ ΑΠΑΝΤΗΣΗ ΑΝΑ ΣΤΗΛΗ)

(ΔΙΑΒΑΣΤΕ - ΚΑΝΤΕ ΕΝΑΛΛΑΓΗ ΣΤΗ ΣΕΙΡΑ ΑΠΟ ΚΑΤΩ ΠΡΟΣ ΤΑ ΠΑΝΩ/ΑΠΟ ΠΑΝΩ ΠΡΟΣ ΤΑ ΚΑΤΩ)

(412)

QB1a

(413)

QB1b

Η οικονομική της δύναμη  
Η πολιτική της επιρροή  
Η στρατιωτική της δύναμη  
Η πολιτισμική της επιρροή  
Άλλα (ΑΥΘΟΡΜΗΤΑ)  
Τίποτα (ΑΥΘΟΡΜΗΤΑ)  
ΔΓ

ΠΡΩΤΟ

ΔΕΥΤΕΡΟ

1  
2  
3  
4  
5  
6  
7

1  
2  
3  
4  
5  
6  
7

EB71.3 QB1a, b

QB2a Και κατά τη γνώμη σας, ποιο από τα παρακάτω χαρακτηρίζει καλύτερα την Ευρωπαϊκή Ένωση;

QB2b Και δεύτερο;

(ΔΕΙΞΤΕ ΚΑΡΤΑ – ΜΙΑ ΑΠΑΝΤΗΣΗ ΑΝΑ ΣΤΗΛΗ)

(ΔΙΑΒΑΣΤΕ - ΚΑΝΤΕ ΕΝΑΛΛΑΓΗ ΣΤΗ ΣΕΙΡΑ ΑΠΟ ΚΑΤΩ ΠΡΟΣ ΤΑ ΠΑΝΩ/ΑΠΟ ΠΑΝΩ ΠΡΟΣ ΤΑ ΚΑΤΩ)

(414)

QB2a

(415)

QB2b

Η οικονομική της δύναμη  
Η πολιτική της επιρροή  
Η στρατιωτική της δύναμη  
Η πολιτισμική της επιρροή  
Άλλα (ΑΥΘΟΡΜΗΤΑ)  
Τίποτα (ΑΥΘΟΡΜΗΤΑ)  
ΔΓ

ΠΡΩΤΟ

ΔΕΥΤΕΡΟ

1  
2  
3  
4  
5  
6  
7

1  
2  
3  
4  
5  
6  
7

EB71.3 QB2a, b

QB3 Πείτε μου σας παρακαλώ για κάθε μία από τις ακόλουθες δηλώσεις, αν συμφωνείτε απόλυτα, συμφωνείτε κάπως, διαφωνείτε κάπως ή διαφωνείτε κάθετα.

(ΔΕΙΞΤΕ ΚΑΡΤΑ - ΜΙΑ ΑΠΑΝΤΗΣΗ ΑΝΑ ΓΡΑΜΜΗ)

		ΔΙΑΒΑΣΤΕ - ΕΝΑΛΛΑΞΤΕ	Συμφωνώ απόλυτα	Τείνω να συμφωνώ	Τείνω να διαφωνώ	Διαφωνώ κάθετα	ΔΓ
	1	Η παγκοσμιοποίηση αποτελεί μία ευκαιρία για οικονομική ανάπτυξη	1	2	3	4	5
(416)							
	2	Η παγκοσμιοποίηση αυξάνει τις κοινωνικές ανισότητες	1	2	3	4	5
(417)							
	3	Η παγκοσμιοποίηση καθιστά αναγκάιους τους κοινούς κανόνες σε παγκόσμιο επίπεδο ("παγκόσμια διακυβέρνηση")	1	2	3	4	5
(418)							
	4	Η Ευρωπαϊκή Ένωση και οι ΗΠΑ έχουν ίδια συμφέροντα σε ό,τι αφορά την παγκοσμιοποίηση	1	2	3	4	5
(419)							
	5	Η παγκοσμιοποίηση μας προστατεύει από την αύξηση των τιμών	1	2	3	4	5
(420)							
	6	Η παγκοσμιοποίηση βοηθάει στην ειρήνη στον κόσμο	1	2	3	4	5
(421)							
	7	Η παγκοσμιοποίηση αντιπροσωπεύει μία απειλή για την κυπριακή κουλτούρα	1	2	3	4	5
(422)							
	9	Η παγκοσμιοποίηση είναι επικερδής μόνο για τις μεγάλες επιχειρήσεις, όχι για τους πολίτες	1	2	3	4	5
(424)							
	10	Η παγκοσμιοποίηση σημαίνει περισσότερες ξένες επενδύσεις στην Κύπρο	1	2	3	4	5
(425)							
	12	Η παγκοσμιοποίηση βοηθάει στην ανάπτυξη των φτωχότερων χωρών	1	2	3	4	5
(427)							

(428)	13	Η παγκοσμιοποίηση επιτρέπει στους ανθρώπους να είναι πιο ανοιχτοί σε ξένες κουλτούρες	1	2	3	4	5
	14	Η ΕΕ έχει επαρκή δύναμη και μέσα για να υπερασπιστεί τα οικονομικά της συμφέροντα στην παγκόσμια οικονομία	1	2	3	4	5
(429)	15	(ΜΟΝΟ ΣΤΟ ΔΕΙΓΜΑ Α) Η ΕΕ συμβάλλει στην προστασία των ευρωπαίων πολιτών από τις αρνητικές επιπτώσεις της παγκοσμιοποίησης	1	2	3	4	5
(430)	16	(ΜΟΝΟ ΣΤΟ ΔΕΙΓΜΑ Β) Η ΕΕ δίνει τη δυνατότητα στους ευρωπαίους πολίτες να επωφεληθούν περισσότερο από τις θετικές επιπτώσεις της παγκοσμιοποίησης	1	2	3	4	5
(431)							

EB71.3 QB3 (item 1-3) EB69.2 QA47a&b (item 4-13)

ΜΗΝ ΡΩΤΗΣΕΤΕ ΤΗΝ QB4a ΣΤΗΝ ΚΥΠΡΟ (ΤΟΥΡΚΟΚΥΠΡΙΑΚΗ ΚΟΙΝΟΤΗΤΑ) - ΓΙΑ ΤΗΝ ΚΥΠΡΟ (ΤΟΥΡΚΟΚΥΠΡΙΑΚΗ ΚΟΙΝΟΤΗΤΑ) ΠΗΓΑΙΝΕΤΕ ΣΤΗΝ QB4b

QB4a Ποια από τις δύο ακόλουθες προτάσεις είναι πιο κοντά στην άποψή σας σχετικά με την παγκοσμιοποίηση;

(ΔΙΑΒΑΣΤΕ - ΜΟΝΟ ΜΙΑ ΑΠΑΝΤΗΣΗ)

	(432)
Η παγκοσμιοποίηση αποτελεί μια καλή ευκαιρία για τις Κυπριακές εταιρείες χάρις στο άνοιγμα των αγορών	1
Η παγκοσμιοποίηση αποτελεί ένα κίνδυνο για την εργοδότηση και τις επιχειρήσεις στην Κύπρο	2
ΔΓ	3

EB71.3 QB4a

ΡΩΤΗΣΤΕ ΟΛΟΥΣ

QB5 Θα λέγατε ότι η Ευρωπαϊκή οικονομία έχει καλύτερη, χειρότερη ή εξίσου καλή απόδοση με την ... οικονομία;

(ΔΕΙΞΤΕ ΚΑΡΤΑ)

	(ΔΙΑΒΑΣΤΕ)	Καλύτερη απόδοση	Χειρότερη απόδοση	Εξίσου καλή απόδοσ η	ΔΓ
(434)	1 Αμερικάνικη	1	2	3	4
(435)	2 Ιαπωνική	1	2	3	4
(436)	3 Κινέζικη	1	2	3	4
(437)	4 Ινδική	1	2	3	4
(438)	5 Ρωσική	1	2	3	4
(439)	6 Βραζιλιάνικη	1	2	3	4

EB71.3 QB7

QB6 Σε ποια δύο από τα ακόλουθα πρέπει να δώσει έμφαση η κοινωνία μας για να αντιμετωπίσει σημαντικές παγκόσμιες προκλήσεις;

(ΔΕΙΞΤΕ ΚΑΡΤΑ - ΔΙΑΒΑΣΤΕ - ΕΝΑΛΛΑΞΤΕ - ΕΩΣ 2 ΑΠΑΝΤΗΣΕΙΣ)

	(440-448)
Προστασία του περιβάλλοντος	1,
Κοινωνική ισότητα και αλληλεγγύη	2,
Ελεύθερο εμπόριο/οικονομία της αγοράς	3,
Πολιτισμική ποικιλομορφία και αποδοχή των άλλων	4,
Πρόοδος και καινοτομία	5,
Παραδόσεις	6,
Άλλο (ΑΥΘΟΡΜΗΤΑ)	7,
Τίποτα ( ΑΥΘΟΡΜΗΤΑ)	8,
ΔΓ	9,

EB71.3 QC3

3) Η ΧΡΗΜΑΤΟΠΙΣΤΩΤΙΚΗ ΚΑΙ ΟΙΚΟΝΟΜΙΚΗ ΚΡΙΣΗ

QC1 Κάποιοι αναλυτές λένε ότι ο αντίκτυπος της οικονομικής κρίσης στην αγορά εργασίας έχει ήδη φτάσει στο αποκορύφωμα κι ότι η κατάσταση σιγά-σιγά θα ανακάμψει. Άλλοι, αντίθετα, λένε ότι τα χειρότερα δεν έχουν συμβεί ακόμα. Ποιες από τις δύο απόψεις πλησιάζει περισσότερο τη δική σας;

(ΜΟΝΟ ΜΙΑ ΑΠΑΝΤΗΣΗ)

	(469)
Ο αντίκτυπος της κρίσης στις θέσεις εργασίας έχει ήδη φτάσει στο αποκορύφωμα	1
Τα χειρότερα δεν έχουν συμβεί ακόμα	2
ΔΓ	3

EB71.2 QB3

QC2 Μπορείτε να μου πείτε ποια από τις ακόλουθες δηλώσεις περιγράφει καλύτερα την κατάσταση του νοικοκυριού σας;

(ΔΕΙΞΤΕ ΚΑΡΤΑ - ΔΙΑΒΑΣΤΕ - ΜΟΝΟ ΜΙΑ ΑΠΑΝΤΗΣΗ)

(470)

Η παρούσα σας κατάσταση δεν σας επιτρέπει να κάνετε σχέδια για το μέλλον. Ζείτε μέρα με τη μέρα

1

Γνωρίζετε τι θα κάνετε στους επόμενους έξι μήνες

2

Έχετε μακροπρόθεσμη προοπτική για το πως θα είναι το νοικοκυριό σας στα επόμενα 1 ή 2 χρόνια

3

Άλλη

4

ΔΓ

5

EB71.3 QJ6

QC3 Ποιος από αυτούς τους φορείς είναι κατά τη γνώμη σας σε θέση να αντιμετωπίσει αποτελεσματικότερα τις επιπτώσεις της οικονομικής και χρηματοπιστωτικής κρίσης;

(ΔΕΙΞΤΕ ΚΑΡΤΑ-ΔΙΑΒΑΣΤΕ- ΕΝΑΛΛΑΞΤΕ - ΜΟΝΟ ΜΙΑ ΑΠΑΝΤΗΣΗ)

(471)

Η Κυπριακή Κυβέρνηση

1

Η Ευρωπαϊκή Ένωση

2

Οι ΗΠΑ

3

Οι G20

4

Το Διεθνές Νομισματικό Ταμείο (ΔΝΤ)

5

Άλλος (ΑΥΘΟΡΜΗΤΑ)

6

Κανένας (ΑΥΘΟΡΜΗΤΑ)

7

ΔΓ

8

EB71.3 QB8

ΡΩΤΗΣΤΕ ΤΗΝ QC4a ΣΤΙΣ ΧΩΡΕΣ ΤΗΣ ΕΕ ΤΩΝ 27 ΠΟΥ ΕΙΝΑΙ ΣΤΗ ΖΩΝΗ ΤΟΥ ΕΥΡΩ - ΓΙΑ ΤΟΥΣ ΑΛΛΟΥΣ ΠΗΓΑΙΝΕΤΕ ΣΤΗΝ QC4b

QC4a Πείτε μου αν συμφωνείτε απόλυτα, μάλλον συμφωνείτε, μάλλον διαφωνείτε ή διαφωνείτε κάθετα με την ακόλουθη δήλωση: Η Κύπρος θα ήταν καλύτερα προστατευμένη εν όψει της τρέχουσας οικονομικής και χρηματοπιστωτικής κρίσης αν είχαμε κρατήσει την κυπριακή λίρα.

(ΜΟΝΟ ΜΙΑ ΑΠΑΝΤΗΣΗ)

(472)

Συμφωνώ απόλυτα

1

Μάλλον συμφωνώ

2

Μάλλον διαφωνώ

3

Διαφωνώ κάθετα

4

ΔΓ

5

EB71.1 QD6a



ΡΩΤΗΣΤΕ ΤΙΣ ΕΡΩΤΗΣΕΙΣ QC5 ΕΩΣ QC8 ΜΟΝΟ ΣΤΗΝ ΕΕ ΤΩΝ 27 - ΓΙΑ ΤΟΥΣ ΑΛΛΟΥΣ ΠΗΓΑΙΝΕΤΕ ΣΤΗΝ QC9

QC5 Πείτε μου αν συμφωνείτε απόλυτα, μάλλον συμφωνείτε, μάλλον διαφωνείτε ή διαφωνείτε κάθετα με την ακόλουθη δήλωση: Συνολικά το Ευρώ άμβλυνε τις αρνητικές συνέπειες της τρέχουσας οικονομικής και χρηματοπιστωτικής κρίσης

(ΜΟΝΟ ΜΙΑ ΑΠΑΝΤΗΣΗ)

(474)

Συμφωνώ απόλυτα	1
Μάλλον συμφωνώ	2
Μάλλον διαφωνώ	3
Διαφωνώ κάθετα	4
ΔΓ	5

EB71.1 QD8

QC6 Επί του παρόντος συζητώνται εντός των ευρωπαϊκών θεσμικών οργάνων ορισμένα μέτρα που έχουν στόχο την καταπολέμηση της τρέχουσας οικονομικής και χρηματοπιστωτικής κρίσης. Θα μπορούσατε να μου πείτε για καθένα από αυτά τα μέτρα αν νομίζετε πως θα είναι αποτελεσματικό ή αναποτελεσματικό στην καταπολέμηση της κρίσης;

(ΔΕΙΞΤΕ ΚΑΡΤΑ ΜΕ ΚΛΙΜΑΚΑ - ΜΙΑ ΑΠΑΝΤΗΣΗ ΑΝΑ ΦΡΑΣΗ)

	(ΔΙΑΒΑΣΤΕ)	Πολύ αποτελεσματικό	Αρκετά αποτελεσματικό	Όχι ιδιαίτερα αποτελεσματικό	Καθόλου αποτελεσματικό	ΔΓ
	1 Ένας πιο σημαντικός ρόλος για την Ευρωπαϊκή Ένωση σε διεθνές επίπεδο για ρύθμιση των χρηματοοικονομικών υπηρεσιών	1	2	3	4	5
(475)	2 Έλεγχος και εποπτεία από την Ευρωπαϊκή Ένωση των δραστηριοτήτων των σημαντικότερων διεθνών χρηματοπιστωτικών ομίλων.	1	2	3	4	5
(476)	3 Μεγαλύτερος συντονισμός των οικονομικών και χρηματοπιστωτικών πολιτικών μεταξύ όλων των κρατών μελών της Ευρωπαϊκής Ένωσης	1	2	3	4	5
(477)						

	4	1	2	3	4	5
(478)	Εποπτεία από πλευράς της Ευρωπαϊκής Ένωσης κάθε φορά που χρησιμοποιείται δημόσιο χρήμα για τη διάσωση ενός χρηματοπιστωτικού οργανισμού					
	EB71.1 QD9					
QC7	Σε ποιες από τις ακόλουθες δηλώσεις θα δίνετε προτεραιότητα για την βελτίωση της απόδοσης της Ευρωπαϊκής οικονομίας;					
	(ΔΙΑΒΑΣΤΕ - ΜΕΧΡΙ 3 ΑΠΑΝΤΗΣΕΙΣ)					
	(ΜΟΝΟ ΣΤΟ ΔΕΙΓΜΑ Α) Αύξηση του αριθμού των εργασιακών ωρών				(479-489)	1,
	(ΜΟΝΟ ΣΤΟ ΔΕΙΓΜΑ Β) Αύξηση του νόμιμου αριθμού ωρών εργασίας					2,
	Βελτίωση της παιδείας και της επαγγελματικής εκπαίδευσης					3,
	Επένδυση στην έρευνα και καινοτομία					4,
	(ΜΟΝΟ ΣΤΟ ΔΕΙΓΜΑ Α) Διευκόλυνση της πρόσβασης των εταιρειών σε πιστώσεις					5,
	Διευκόλυνση της δημιουργίας εταιρειών					6,
	Πιο αποτελεσματική χρήση ενέργειας					7,
	Επένδυση στην συγκοινωνιακή υποδομή (αυτοκινητόδρομοι, σιδηρόδρομοι, κλπ.)					8,
	(ΜΟΝΟ ΣΤΟ ΔΕΙΓΜΑ Α) Επένδυση στην ανάπτυξη προϊόντων ή υπηρεσιών φιλικών προς το περιβάλλον					9,
	Άλλο (ΑΥΘΟΡΜΗΤΑ)					10,
	ΔΞ					11,
	EB66.1 QA46 TREND MODIFIED					
QC8	Σε ποια δύο από τα ακόλουθα μέτρα θα πρέπει να δώσει πρωτεραιότητα η Ευρωπαϊκή Ένωση για να βοηθήσει τους ανθρώπους να ξεπεράσουν τις επιπτώσεις της χρηματοοικονομικής κρίσης					
	(ΔΕΙΞΤΕ ΚΑΡΤΑ - ΔΙΑΒΑΣΤΕ - ΕΝΑΛΛΑΞΤΕ - ΜΕΧΡΙ 2 ΑΠΑΝΤΗΣΕΙΣ)					
	Επενδύσεις στην Παιδεία / κατάρτιση / έρευνα				(490-501)	1,
	Επενδύσεις σε υποδομές					2,
	Επενδύσεις στην ενέργεια και το περιβάλλον					3,
	Υποστήριξη των μεγάλων επιχειρήσεων/βιομηχανιών					4,
	Υποστήριξη προς τις μικρομεσαίες επιχειρήσεις					5,
	Εγγύηση παροχής Ιατροφαρμακευτικής περίθαλψης					6,
	Υποστήριξη προς τους συνταξιούχους					7,
	Στήριξη προς τους ανέργους					8,
	Υποστήριξη των φτωχότερων					9,
	Άλλες (ΑΥΘΟΡΜΗΤΑ)					10,
	Καμία ( ΑΥΘΟΡΜΗΤΑ)					11,
	ΔΓ					12,

EB71.3 QB10

ΡΩΤΗΣΤΕ ΤΗΝ QC9 ΣΤΗΝ ΕΕ ΤΩΝ 27 +ΠΓΔΜ, ΚΡΟΑΤΙΑ, ΤΟΥΡΚΙΑ - ΓΙΑ ΤΗΝ ΚΥΠΡΟ (τουρκοκυπριακή κοινότητα) ΠΗΓΑΙΝΕΤΕ ΣΤΗΝ QD

QC9 Για κάθε μία από τις ακόλουθες δηλώσεις, πείτε μου αν συμφωνείτε απολύτως, αν τείνετε να συμφωνείτε, αν τείνετε να διαφωνείτε ή αν διαφωνείτε απολύτως

(ΔΕΙΞΤΕ ΚΑΡΤΑ - ΜΙΑ ΑΠΑΝΤΗΣΗ ΑΝΑ ΓΡΑΜΜΗ)

		Συμφωνώ απόλυτα	Μάλλον συμφωνώ	Μάλλον διαφωνώ	Διαφωνώ κάθετα	ΔΓ
	1	1	2	3	4	5
(502)	(ΜΟΝΟ ΣΤΟ ΔΕΙΓΜΑ Α) Η χρηματοπιστωτική και οικονομική κρίση κάνει ευκολότερη την υιοθέτηση μεταρρυθμίσεων					
	2	1	2	3	4	5
(503)	(ΜΟΝΟ ΣΤΟ ΔΕΙΓΜΑ Β) Η χρηματοπιστωτική και οικονομική κρίση κάνει δυσκολότερη την υιοθέτηση μεταρρυθμίσεων					
	3	1	2	3	4	5
(504)	Οι μεταρρυθμίσεις που ωφελούν τις μελλοντικές γενιές πρέπει να συνεχιστούν ακόμη κι αν αυτό σημαίνει κάποιες θυσίες για την τωρινή γενιά					
	4	1	2	3	4	5
(505)	(ΜΟΝΟ ΣΤΟ ΔΕΙΓΜΑ Α) Η Κύπρος χρειάζεται περισσότερες μεταρρυθμίσεις για να αντιμετωπίσει το μέλλον					
	5	1	2	3	4	5
(506)	(ΜΟΝΟ ΣΤΟ ΔΕΙΓΜΑ Β) Οι μεταρρυθμίσεις που έχουν γίνει ως τώρα στην Κύπρο είναι επαρκείς για να αντιμετωπίσουμε το μέλλον					

NEW

ΡΩΤΗΣΤΕ ΤΗΝ QC10 ΣΤΗΝ ΕΕ ΤΩΝ 27 - ΓΙΑ ΤΟΥΣ ΑΛΛΟΥΣ ΠΗΓΑΙΝΕΤΕ ΣΤΗΝ QD

QC10 Από την ακόλουθη λίστα μέτρων, σε ποιο θα έπρεπε να δοθεί προτεραιότητα σε σχέση με τη μεταρρύθμιση του χρηματοπιστωτικού συστήματος στην Ευρωπαϊκή Ένωση;

(ΔΕΙΞΤΕ ΚΑΡΤΑ -ΔΙΑΒΑΣΤΕ – ΜΙΑ ΑΠΑΝΤΗΣΗ ΜΟΝΟ)

	(507)
Διαφάνεια των οφελών, του κόστους και των κινδύνων στις χρηματοπιστωτικές αγορές	1
Λογοδοσία των χρηματοπιστωτικών υπευθύνων, συμπεριλαμβανομένων των μπόνους	2
Κυβερνητική εγγύηση για τις καταθέσεις των ιδιωτών	3
Ισχυρότερο ευρωπαϊκό σύστημα παρακολούθησης των χρηματοπιστωτικών αγορών και των χρηματοπιστωτικών ιδρυμάτων	4
Άλλο (ΑΥΘΟΡΜΗΤΑ)	5
Τίποτα ( ΑΥΘΟΡΜΗΤΑ)	6
ΔΓ	7

NEW

4) ΑΞΙΕΣ

ΡΩΤΗΣΤΕ ΟΛΟΥΣ

QD1 Θα μπορούσατε παρακαλώ να μου πείτε για το καθένα από τα ακόλουθα, κατά πόσο ο κάθε όρος σας θυμίζει κάτι πολύ θετικό, αρκετά θετικό, αρκετά αρνητικό ή πολύ αρνητικό.

(ΔΕΙΞΤΕ ΚΑΡΤΑ ΜΕ ΚΛΙΜΑΚΑ - ΜΙΑ ΑΠΑΝΤΗΣΗ ΑΝΑ ΦΡΑΣΗ)

		ΔΙΑΒΑΣΤΕ - ΕΝΑΛΛΑΞΤΕ	Πολύ θετικό	Αρκετά θετικό	Αρκετά αρνητικό	Πολύ αρνητικ ό	ΔΞ
(528)	1	Επιχείρηση	1	2	3	4	5
(529)	2	Κράτος πρόνοιας	1	2	3	4	5
(530)	3	Ανταγωνιστικότητα	1	2	3	4	5
(531)	4	Ελεύθερο εμπόριο	1	2	3	4	5
(532)	5	Προστατευτισμός	1	2	3	4	5
(533)	6	Παγκοσμιοποίηση	1	2	3	4	5
(534)	7	Φιλελευθεροποίηση	1	2	3	4	5
	8	Συνδικαλιστική	1	2	3	4	5
(535)		Οργάνωση					
(536)	9	Μεταρρυθμίσεις	1	2	3	4	5
(537)	10	Δημόσια διοίκηση	1	2	3	4	5
(538)	11	Ευελξία	1	2	3	4	5
(539)	12	Ανταγωνισμός	1	2	3	4	5
(540)	13	Ασφάλεια	1	2	3	4	5
(541)	14	Αλληλεγγύη	1	2	3	4	5

EB67.2 QA28 (1-11) TREND MODIFIED

ΜΗ ΡΩΤΗΣΕΤΕ ΤΗΝ QD2a ΣΤΗΝ ΚΥΠΡΟ (τουρκοκυπριακή κοινότητα) - ΓΙΑ ΤΗΝ ΚΥΠΡΟ (τουρκοκυπριακή κοινότητα) ΠΗΓΑΙΝΕΤΕ ΣΤΗΝ QD2b

QD2a Για κάθε μία από τις ακόλουθες προτάσεις, πείτε μου σε ποιο βαθμό συμφωνείτε ή διαφωνείτε

(ΔΕΙΞΤΕ ΚΑΡΤΑ - ΜΙΑ ΑΠΑΝΤΗΣΗ ΑΝΑ ΓΡΑΜΜΗ)

	(ΔΙΑΒΑΣΤΕ)	Συμφωνώ απόλυτα	Μάλλον συμφωνώ	Μάλλον διαφωνώ	Διαφωνώ κάθετα	ΔΓ
	1 Το κράτος παρεμβαίνει σε υπερβολικό βαθμό στη ζωή μας	1	2	3	4	5
(542)	2 (ΜΟΝΟ ΓΙΑ ΔΕΙΓΜΑ Α) Η οικονομική ανάπτυξη πρέπει να αποτελεί προτεραιότητα της Κύπρου, ακόμη κι αν επηρεάζει το περιβάλλον	1	2	3	4	5
(543)	3 (ΜΟΝΟ ΓΙΑ ΔΕΙΓΜΑ Β) Η προστασία του περιβάλλοντος θα έπρεπε να αποτελεί προτεραιότητα για την Κύπρο, ακόμη κι αν επηρεάζει την οικονομική ανάπτυξη	1	2	3	4	5
(544)	4 Ο ελεύθερος ανταγωνισμός είναι η καλύτερη εγγύηση για την οικονομική ευημερία	1	2	3	4	5
(545)						

EB71.3 QC1a

ΡΩΤΗΣΤΕ ΟΛΟΥΣ

QD3 Εάν οι ακόλουθες αλλαγές στον τρόπο ζωής μας επρόκειτο να γίνουν στο προσεχές μέλλον, πιστεύετε ότι αυτό θα ήταν κάτι καλό, κάτι κακό, ή ούτε καλό ούτε κακό;

(ΜΙΑ ΑΠΑΝΤΗΣΗ ΑΝΑ ΦΡΑΣΗ)

	(ΔΙΑΒΑΣΤΕ)	Κάτι καλό	Κάτι κακό	Ούτε καλό ούτε κακό	ΔΓ
(550)	1 Λιγότερη έμφαση στα χρήματα και στα υλικά αγαθά	1	2	3	4
(551)	2 Περισσότερη έμφαση στην ανάπτυξη της τεχνολογίας	1	2	3	4

EB71.3 QC2

- QD4 Αν αναλογιστείτε την αγοραστική σας δύναμη, δηλαδή, τα αγαθά που το νοικοκυριό σας έχει τη δυνατότητα να αποκτή στην καθημερινή σας ζωή, αν συγκρίνετε την υφιστάμενη κατάστασή σας με αυτή που ίσχυε πριν από πέντε χρόνια, θα υποστηρίζατε ότι βελτιώθηκε, έμεινε περίπου ίδια ή χειροτέρεψε;

	<b>(552)</b>
Βελτιώθηκε	1
Έμεινε περίπου ίδια	2
Χειροτέρεψε	3
ΔΓ	4

EB71.1 QA12

- QD5 Σε γενικές γραμμές, πιστεύετε ότι η ζωή αυτών που σήμερα είναι παιδιά θα είναι ευκολότερη, δυσκολότερη ή ούτε ευκολότερη ούτε δυσκολότερη από εκείνη της δικής σας γενιάς;

	<b>(553)</b>
Ευκολότερη	1
Δυσκολότερη	2
Ούτε ευκολότερη ούτε δυσκολότερη	3
ΔΓ	4

EB71.1 QA14

ΜΗ ΡΩΤΗΣΕΤΕ ΤΗΝ QD6a ΣΤΗΝ ΚΥΠΡΟ (τουρκοκυπριακή κοινότητα) - ΓΙΑ ΤΗΝ ΚΥΠΡΟ (τουρκοκυπριακή κοινότητα) ΠΗΓΑΙΝΕΤΕ ΣΤΗΝ QD6b

- QD6a Πείτε μου σας παρακαλώ εάν τείνετε να συμφωνείτε ή να διαφωνείτε με την ακόλουθη δήλωση: Τα παιδιά που ζουν στην Κύπρο θα είχαν καλύτερη ζωή αν μετανάστευαν σε μια άλλη χώρα.

	<b>(554)</b>
Τείνω να συμφωνώ	1
Τείνω να διαφωνώ	2
Εξαρτάται (ΑΥΘΟΡΜΗΤΑ)	3
ΔΓ	4

EB70.1 QA23 TREND

ΡΩΤΗΣΤΕ ΟΛΟΥΣ

QD7 Και στην λίστα που ακολουθεί, ποιες είναι οι τρεις σημαντικότερες αξίες για εσάς προσωπικά;

(ΔΕΙΞΤΕ ΚΑΡΤΑ - ΔΙΑΒΑΣΤΕ - ΜΕΧΡΙ 3 ΑΠΑΝΤΗΣΕΙΣ)

	<b>(556-569)</b>
Το κράτος δικαίου	1,
Ο σεβασμός της ανθρώπινης ζωής	2,
Τα ανθρώπινα δικαιώματα	3,
Η ατομική ελευθερία	4,
Η δημοκρατία	5,
Η ειρήνη	6,
Η ισότητα	7,
Η αλληλεγγύη, η στήριξη προς τους άλλους	8,
Η ανεκτικότητα	9,
Η θρησκεία	10,
Η αυτοπραγμάτωση	11,
Ο σεβασμός προς τους άλλους πολιτισμούς	12,
Τίποτε από αυτά (ΑΥΘΟΡΜΗΤΑ)	13,
ΔΓ	14,

EB69.2 QD2 TREND MODIFIED

QD8 Ποιες τρεις από τις ακόλουθες αξίες αντιπροσωπεύουν καλύτερα την Ευρωπαϊκή Ένωση;

(ΔΕΙΞΤΕ ΚΑΡΤΑ - ΔΙΑΒΑΣΤΕ - ΜΕΧΡΙ 3 ΑΠΑΝΤΗΣΕΙΣ)

	<b>(570-583)</b>
Το κράτος δικαίου	1,
Ο σεβασμός της ανθρώπινης ζωής	2,
Τα ανθρώπινα δικαιώματα	3,
Η ατομική ελευθερία	4,
Η δημοκρατία	5,
Η ειρήνη	6,
Η ισότητα	7,
Η αλληλεγγύη, η στήριξη προς τους άλλους	8,
Η ανεκτικότητα	9,
Η θρησκεία	10,
Η αυτοπραγμάτωση	11,
Ο σεβασμός προς τους άλλους πολιτισμούς	12,
Τίποτε από αυτά (ΑΥΘΟΡΜΗΤΑ)	13,
ΔΓ	14,

EB69.2 QD3

5) ΕΠΙΚΟΥΡΙΚΟΤΗΤΑ

ΡΩΤΗΣΤΕ ΤΗΝ QE ΜΟΝΟ ΣΤΗΝ ΕΕ ΤΩΝ 27 - ΓΙΑ ΤΟΥΣ ΑΛΛΟΥΣ ΠΗΓΑΙΝΕΤΕ ΣΤΑ ΔΗΜΟΓΡΑΦΙΚΑ ΣΤΟΙΧΕΙΑ

QE1 Κατά την άποψή σας, ποιο από τα διαφορετικά επίπεδα δημόσιων αρχών, το ευρωπαϊκό επίπεδο, το εθνικό επίπεδο, το περιφερειακό ή το τοπικό επίπεδο έχει τη μεγαλύτερη επίδραση στις συνθήκες διαβίωσής σας;

(ΔΙΑΒΑΣΤΕ - ΜΟΝΟ ΜΙΑ ΑΠΑΝΤΗΣΗ)

(604)

Το ευρωπαϊκό επίπεδο	1
Το εθνικό επίπεδο	2
Το περιφερειακό ή τοπικό επίπεδο	3
ΔΓ	4

EB71.3 QG1

QE2 Κατά την άποψή σας, οι περιφερειακές ή τοπικές δημόσιες αρχές λαμβάνονται επαρκώς υπόψη όταν λαμβάνονται αποφάσεις για σχετικές πολιτικές στην Ευρωπαϊκή Ένωση ή όχι;

(ΔΙΑΒΑΣΤΕ)

(605)

Λαμβάνονται επαρκώς υπόψη	1
Δεν λαμβάνονται επαρκώς υπόψη	2
ΔΓ	3

EB71.3 QG2

6) ΙΣΠΑΝΙΚΗ ΠΡΟΕΔΡΙΑ

ΡΩΤΗΣΤΕ ΤΗΝ QF ΜΟΝΟ ΣΤΗΝ ΕΕ ΤΩΝ 27 - ΓΙΑ ΤΟΥΣ ΑΛΛΟΥΣ ΠΗΓΑΙΝΕΤΕ ΣΤΑ ΔΗΜΟΓΡΑΦΙΚΑ ΣΤΟΙΧΕΙΑ

QF1 Με ποια από τις ακόλουθες δηλώσεις συμφωνείτε;

(ΔΙΑΒΑΣΤΕ - ΕΝΑΛΛΑΞΤΕ - ΠΙΘΑΝΕΣ ΠΟΛΛΑΠΛΕΣ ΑΠΑΝΤΗΣΕΙΣ)

(626-635)

Τα καινοτόμα προϊόντα ή υπηρεσίες είναι τις περισσότερες φορές τεχνολογικά εφευρήματα	1,
Τα καινοτόμα προϊόντα ή υπηρεσίες είναι θέμα μόδας	2,
Τα καινοτόμα προϊόντα ή υπηρεσίες συχνά απλουστεύουν την καθημερινή ζωή	3,
Μια εταιρεία η οποία πουλά καινοτόμα προϊόντα ή υπηρεσίες βελτιώνει την εικόνα όλων των προϊόντων ή υπηρεσιών της	4,
Μια εταιρεία η οποία δεν καινοτομεί είναι μια εταιρεία η οποία δεν θα επιβιώσει	5,
Η αγορά ενός καινοτόμου προϊόντος ή υπηρεσίας ενέχει κινδύνους για τον καταναλωτή	6,
Τα πλεονεκτήματα των καινοτόμων προϊόντων ή υπηρεσιών συχνά προβάλλονται μεγενθυμένα	7,
Η καινοτομία είναι απαραίτητη για τη βελτίωση της οικονομικής ανάπτυξης	8,
Κανένα από αυτά (ΑΥΘΟΡΜΗΤΑ)	9,
ΔΞ	10,



## EB63.4 QE6

QF2 Για καθένα από τα ακόλουθα, παρακαλώ πείτε μου εάν κατά την άποψή σας η Ευρωπαϊκή Ένωση είναι μπροστά, πίσω ή στο ίδιο επίπεδο σε σχέση με τις Ηνωμένες Πολιτείες

(ΜΙΑ ΑΠΑΝΤΗΣΗ ΑΝΑ ΦΡΑΣΗ)

	(ΔΙΑΒΑΣΤΕ)	Μπροστά	Πίσω	Στο ίδιο επίπεδο	ΔΞ	
(636)	1	Επιστημονική έρευνα	1	2	3	4
(637)	2	Προστασία του περιβάλλοντος	1	2	3	4
(638)	3	Καινοτόμο τεχνολογία	1	2	3	4
(639)	4	Σύστημα υγείας	1	2	3	4
(640)	5	Εκπαίδευση	1	2	3	4
(641)	6	Καταπολέμηση των κοινωνικών ανισοτήτων	1	2	3	4
(642)	7	Καταπολέμηση της ανεργίας	1	2	3	4
(643)	8	Καταπολέμηση των διακρίσεων	1	2	3	4
(644)	9	Επιχειρηματικότητα	1	2	3	4

## EB66.1 QA39 TREND MODIFIED

QF3 Για κάθε έναν από τους ακόλουθους τομείς, νομίζετε ότι οι αποφάσεις πρέπει να λαμβάνονται από την Κυπριακή Κυβέρνηση, ή να λαμβάνονται συλλογικά μέσα στην Ευρωπαϊκή Ένωση;

(ΜΙΑ ΑΠΑΝΤΗΣΗ ΑΝΑ ΦΡΑΣΗ)

ΔΙΑΒΑΣΤΕ - ΕΝΑΛΛΑΞΤΕ			Κυπριακή Κυβέρνηση	Συλλογικά μέσα στην ΕΕ	ΔΓ
(645)	1	Καταπολέμηση της εγκληματικότητας	1	2	3
(646)	2	Φορολογία	1	2	3
(647)	3	Καταπολέμηση της ανεργίας	1	2	3
(648)	4	Καταπολέμηση της τρομοκρατίας	1	2	3
(649)	5	Άμυνα και εξωτερικές υποθέσεις	1	2	3
(650)	6	Μετανάστευση	1	2	3
(651)	7	Το εκπαιδευτικό σύστημα	1	2	3
(652)	8	Συντάξεις	1	2	3
(653)	9	Προστασία του περιβάλλοντος	1	2	3

## EB70.1 QA25

QF4 Πιστεύετε ότι για κάθε ένα από τους ακόλουθους τομείς οι αποφάσεις θα πρέπει να λαμβάνονται από την Κυπριακή κυβέρνηση, ή να λαμβάνονται από κοινού μέσα στην Ευρωπαϊκή Ένωση;

(ΜΙΑ ΑΠΑΝΤΗΣΗ ΑΝΑ ΦΡΑΣΗ)

ΔΙΑΒΑΣΤΕ - ΕΝΑΛΛΑΞΤΕ			Κυπριακή Κυβέρνηση	Από κοινού μέσα στην ΕΕ	ΔΓ
(654)	1	Υγεία	1	2	3
(655)	2	Κοινωνική Πρόνοια	1	2	3
(656)	3	Γεωργία και αλιεία	1	2	3
(657)	4	Προστασία των καταναλωτών	1	2	3
(658)	5	Επιστημονική και τεχνολογική έρευνα	1	2	3
(659)	6	Στήριξη προς τις περιφέρειες που αντιμετωπίζουν οικονομικές δυσκολίες	1	2	3
(660)	7	Ενέργεια	1	2	3
(661)	8	Ανταγωνισμός	1	2	3
(662)	9	Συγκοινωνίες	1	2	3
(663)	10	Οικονομία	1	2	3
(664)	11	Καταπολέμηση του πληθωρισμού	1	2	3

EB70.1 QA26

#### 7) ΠΡΟΤΕΡΑΙΟΤΗΤΕΣ ΤΗΣ ΝΕΑΣ ΕΥΡΩΠΑΪΚΗΣ ΕΠΙΤΡΟΠΗΣ

ΡΩΤΗΣΤΕ ΤΗΝ QG ΜΟΝΟ ΣΤΗΝ ΕΕ ΤΩΝ 27 - ΓΙΑ ΤΟΥΣ ΑΛΛΟΥΣ ΠΗΓΑΙΝΕΤΕ ΣΤΑ ΔΗΜΟΓΡΑΦΙΚΑ ΣΤΟΙΧΕΙΑ

QG1 Από τις παρακάτω, ποιες πιστεύετε ότι πρέπει να είναι οι πρώτες προτεραιότητες της Ευρωπαϊκής Ένωσης τα επόμενα χρόνια;

(ΔΕΙΞΤΕ ΚΑΡΤΑ- ΔΙΑΒΑΣΤΕ- ΕΝΑΛΛΑΞΤΕ - ΜΕΧΡΙ 3 ΑΠΑΝΤΗΣΕΙΣ)

	(685-692)
Οικονομική ανάκαμψη	1,
Καταπολέμηση της κλιματικής αλλαγής	2,
Ενίσχυση της αειφόρου ανάπτυξης	3,
Προώθηση των δικαιωμάτων των πολιτών	4,
Συμβολή στη δημιουργία σταθερότητας στον κόσμο	5,
Άλλο (ΑΥΘΟΡΜΗΤΑ)	6,
Τίποτα ( ΑΥΘΟΡΜΗΤΑ)	7,
ΔΓ	8,

NEW

QG2 Προκειμένου να διασφαλιστεί η οικονομική ανάκαμψη, σε ποιες από τις ακόλουθες πτυχές πρέπει να δοθεί προτεραιότητα στην Ευρωπαϊκή Ένωση;

(ΔΙΑΒΑΣΤΕ - ΚΑΝΤΕ ΕΝΑΛΛΑΓΗ ΣΤΗ ΣΕΙΡΑ - ΕΩΣ 2 ΑΠΑΝΤΗΣΕΙΣ)

(693-700)

Περαιτέρω ανάπτυξη του συντονισμού της οικονομικής πολιτικής σε ευρωπαϊκό επίπεδο

1,

Βελτίωση της ποιότητας της παιδείας

2,

Εφαρμογή ενός ισχυρότερου ευρωπαϊκού συστήματος παρακολούθησης των χρηματοπιστωτικών αγορών και των χρηματοπιστωτικών ιδρυμάτων

3,

Περιορισμός των υπερβολικών δημοσίων ελλειμμάτων

4,

Διευκόλυνση της πρόσβασης των εταιρειών στις πιστώσεις

5,

Άλλο (ΑΥΘΟΡΜΗΤΑ)

6,

Τίποτα ( ΑΥΘΟΡΜΗΤΑ)

7,

ΔΓ

8,

NEW

QG3 Προκειμένου να καταπολεμηθεί η κλιματική αλλαγή, σε ποιες από τις ακόλουθες πτυχές πρέπει να δοθεί προτεραιότητα στην Ευρωπαϊκή Ένωση;

(ΔΙΑΒΑΣΤΕ - ΚΑΝΤΕ ΕΝΑΛΛΑΓΗ ΣΤΗ ΣΕΙΡΑ - ΕΩΣ 2 ΑΠΑΝΤΗΣΕΙΣ)

(701-709)

Μείωση των εκπομπών CO2 (διοξειδίου του άνθρακα) από τις μεταφορές και τον ηλεκτρισμό

1,

Ανάπτυξη καθαρών αυτοκινήτων

2,

Ανάπτυξη βιομηχανιών, υπηρεσιών και τεχνολογιών φιλικών προς το περιβάλλον

3,

Συμπερίληψη του αγώνα κατά της κλιματικής αλλαγής σε όλες τις πολιτικές της Ευρωπαϊκής Ένωσης, όπως σε αυτές που αφορούν τη βιομηχανία, τη γεωργία ή τις μεταφορές

4,

Ασφάλεια του ενεργειακού εφοδιασμού

5,

Να αναπτύξει την χρήση της πυρηνικής ενέργειας

6,

Άλλο (ΑΥΘΟΡΜΗΤΑ)

7,

Τίποτα ( ΑΥΘΟΡΜΗΤΑ)

8,

ΔΓ

9,

NEW

QG4 Προκειμένου να ενισχυθεί η αιφόρος ανάπτυξη, σε ποιες από τις ακόλουθες πτυχές πρέπει να δοθεί προτεραιότητα στην Ευρωπαϊκή Ένωση;

(ΔΙΑΒΑΣΤΕ - ΚΑΝΤΕ ΕΝΑΛΛΑΓΗ ΣΤΗ ΣΕΙΡΑ - ΕΩΣ 3 ΑΠΑΝΤΗΣΕΙΣ)

(710-724)

- Τόνωση της έρευνας και της καινοτομίας στην ευρωπαϊκή βιομηχανία 1,
- Εκσυγχρονισμό του κλάδου των υπηρεσιών 2,
- Ορθολογισμό των δημοσίων υπηρεσιών 3,
- Υποστήριξη της γεωργίας 4,
- Υποστήριξη της φιλικής προς το περιβάλλον παραγωγής αγαθών και υπηρεσιών 5,
- Ενθάρρυνση των ιδιωτών να δημιουργήσουν δικές τους επιχειρήσεις 6,
- Έλεγχο της μεταναστευτικής ροής για να αντιμετωπιστούν οι ανάγκες της ευρωπαϊκής οικονομίας 7,
- Διευκόλυνση της ενσωμάτωσης των νόμιμων μεταναστών 8,
- Ενίσχυση των δικαιωμάτων των καταναλωτών 9,
- Βελτίωση της πρόσβασης σε Διαδίκτυο υψηλής ταχύτητας 10,
- Επένδυση σε νέες τεχνολογίες των πληροφοριών και των επικοινωνιών (ΤΠΕ) 11,
- Ανταμοιβή των νέων ιδεών και της δημιουργίας 12,
- Άλλο (ΑΥΘΟΡΜΗΤΑ) 13,
- Τίποτα ( ΑΥΘΟΡΜΗΤΑ) 14,
- ΔΓ 15,

NEW

QG5 Προκειμένου να προωθηθούν τα δικαιώματα των πολιτών, σε ποιες από τις ακόλουθες πτυχές πρέπει να δοθεί προτεραιότητα στην Ευρωπαϊκή Ένωση;

(ΔΙΑΒΑΣΤΕ - ΚΑΝΤΕ ΕΝΑΛΛΑΓΗ ΣΤΗ ΣΕΙΡΑ - ΕΩΣ 2 ΑΠΑΝΤΗΣΕΙΣ)

(725-732)

- Ενίσχυση της προστασίας των συνόρων της Ευρωπαϊκής Ένωσης 1,
- Ανάπτυξη της ικανότητας της Ευρωπαϊκής Ένωσης να προλαμβάνει και να αντιδρά στις φυσικές καταστροφές 2,
- Διευκόλυνση της κινητικότητας των νέων εντός της Ευρωπαϊκής Ένωσης 3,
- Αντιμετώπιση των προκλήσεων που δημιουργεί η γήρανση του πληθυσμού 4,
- Βελτίωση του διαλόγου μεταξύ των πολιτών της Ευρωπαϊκής Ένωσης και των θεσμικών οργάνων της Ευρωπαϊκής Ένωσης 5,
- Άλλο (ΑΥΘΟΡΜΗΤΑ) 6,
- Τίποτα ( ΑΥΘΟΡΜΗΤΑ) 7,
- ΔΓ 8,

NEW

QG6 Προκειμένου να συμβάλει η Ευρωπαϊκή Ένωση στη δημιουργία σταθερότητας στον κόσμο, σε ποιες από τις ακόλουθες πτυχές πρέπει να δώσει προτεραιότητα;

(ΔΙΑΒΑΣΤΕ - ΚΑΝΤΕ ΕΝΑΛΛΑΓΗ ΣΤΗ ΣΕΙΡΑ - ΕΩΣ 2 ΑΠΑΝΤΗΣΕΙΣ)

(733-741)

- |   |    |
|---|----|
| Προώθηση και προστασία των ανθρωπίνων δικαιωμάτων   | 1, |
| Συμμετοχή στην επίλυση των συγκρούσεων, στη διατήρηση της ειρήνης και στην οικοδόμηση της ειρήνης   | 2, |
| Προσπάθειες κατά της διάδοσης των όπλων μαζικής καταστροφής (πυρηνικών, χημικών, κτλ.)              | 3, |
| Ανάπτυξη των σχέσεων της Ευρωπαϊκής Ένωσης με τις Ανατολικές χώρες, όπως η Ρωσία, η Ουκρανία, κ.λπ. | 4, |
| Ανάπτυξη των σχέσεων της Ευρωπαϊκής Ένωσης με τις Μεσογειακές χώρες                                 | 5, |
| Προώθηση της ανάπτυξης των φτωχών χωρών   | 6, |
| Άλλο (ΑΥΘΟΡΜΗΤΑ)  | 7, |
| Τίποτα ( ΑΥΘΟΡΜΗΤΑ)   | 8, |
| ΔΓ  | 9, |

NEW

8) ΕΡΩΤΗΣΕΙΣ ΓΙΑ ΤΗ ΓΔ ΕΞΩΤΕΡΙΚΕΣ ΣΧΕΣΕΙΣ (DG RELEX)

ΡΩΤΗΣΤΕ ΤΗΝ QH ΜΟΝΟ ΣΤΗΝ ΕΕ ΤΩΝ 27 - ΓΙΑ ΤΟΥΣ ΑΛΛΟΥΣ ΠΗΓΑΙΝΕΤΕ ΣΤΑ ΔΗΜΟΓΡΑΦΙΚΑ ΣΤΟΙΧΕΙΑ

QH1 Κατά τη γνώμη σας, σε ποιες από τις ακόλουθες παγκόσμιες απειλές και προκλήσεις θα έπρεπε να εστιάσει την προσοχή της η Ευρωπαϊκή Ένωση στις σχέσεις της με τον υπόλοιπο κόσμο;

(ΔΕΙΞΤΕ ΚΑΡΤΑ- ΔΙΑΒΑΣΤΕ- ΕΝΑΛΛΑΞΤΕ - ΜΕΧΡΙ 3 ΑΠΑΝΤΗΣΕΙΣ)

(762-777)

- |  |     |
|--|-----|
| Η φτώχεια  | 1,  |
| Κλιματική αλλαγή   | 2,  |
| Αφοπλισμό  | 3,  |
| Μη διάδοση των όπλων μαζικής καταστροφής (πυρηνικών, χημικών, κλπ.)                                | 4,  |
| Διατήρηση της ειρήνης  | 5,  |
| Ανθρωπιστική βοήθεια   | 6,  |
| Ανθρώπινα δικαιώματα και δημοκρατία  | 7,  |
| Τρομοκρατία  | 8,  |
| Παιδεία  | 9,  |
| Παγκόσμια υγεία (πρόσβαση στην υγεία, καταπολέμηση των πανδημιών, του έιπζ (AIDS) και άλλων νόσων) | 10, |
| Περιβάλλον   | 11, |
| Εμπόριο και οικονομική ανάπτυξη  | 12, |
| Άλλο (ΑΥΘΟΡΜΗΤΑ)   | 13, |
| Σε όλες (ΑΥΘΟΡΜΗΤΑ)  | 14, |
| Τίποτα ( ΑΥΘΟΡΜΗΤΑ)  | 15, |
| ΔΓ   | 16, |

NEW

QH2a Κατά τη γνώμη σας, σε ποιες από τις παρακάτω παγκόσμιες απειλές και προκλήσεις θα έπρεπε να έχουν αυξημένο ρόλο τα Ηνωμένα Έθνη;

(ΔΕΙΞΤΕ ΚΑΡΤΑ- ΔΙΑΒΑΣΤΕ- ΕΝΑΛΛΑΞΤΕ - ΜΕΧΡΙ 3 ΑΠΑΝΤΗΣΕΙΣ)

	(778-793)
Η φτώχεια	1,
Κλιματική αλλαγή	2,
Αφοπλισμό	3,
Μη διάδοση των όπλων μαζικής καταστροφής (πυρηνικών, χημικών, κλπ.)	4,
Διατήρηση της ειρήνης	5,
Ανθρωπιστική βοήθεια	6,
Ανθρώπινα δικαιώματα και δημοκρατία	7,
Τρομοκρατία	8,
Παιδεία	9,
Παγκόσμια υγεία (πρόσβαση στην υγεία, καταπολέμηση των πανδημιών, του έιτζ (AIDS) και άλλων νόσων)	10,
Περιβάλλον	11,
Εμπόριο και οικονομική ανάπτυξη	12,
Άλλο (ΑΥΘΟΡΜΗΤΑ)	13,
Σε όλες (ΑΥΘΟΡΜΗΤΑ)	14,
Τίποτα ( ΑΥΘΟΡΜΗΤΑ)	15,
ΔΓ	16,

NEW

QH2b Και σε ποιες από τις παρακάτω παγκόσμιες απειλές και προκλήσεις μπορεί μια αυξημένη συνεργασία ανάμεσα στην Ευρωπαϊκή Ένωση και τα Ηνωμένα Έθνη να έχει τα μέγιστα οφέλη;

(ΔΕΙΞΤΕ ΚΑΡΤΑ- ΔΙΑΒΑΣΤΕ- ΕΝΑΛΛΑΞΤΕ - ΜΕΧΡΙ 3 ΑΠΑΝΤΗΣΕΙΣ)

	(794-809)
Η φτώχεια	1,
Κλιματική αλλαγή	2,
Αφοπλισμό	3,
Μη διάδοση των όπλων μαζικής καταστροφής (πυρηνικών, χημικών, κλπ.)	4,
Διατήρηση της ειρήνης	5,
Ανθρωπιστική βοήθεια	6,
Ανθρώπινα δικαιώματα και δημοκρατία	7,
Τρομοκρατία	8,
Παιδεία	9,
Παγκόσμια υγεία (πρόσβαση στην υγεία, καταπολέμηση των πανδημιών, του έιτζ (AIDS) και άλλων νόσων)	10,
Περιβάλλον	11,
Εμπόριο και οικονομική ανάπτυξη	12,
Άλλο (ΑΥΘΟΡΜΗΤΑ)	13,
Σε όλες (ΑΥΘΟΡΜΗΤΑ)	14,
Τίποτα ( ΑΥΘΟΡΜΗΤΑ)	15,
ΔΓ	16,

NEW

ΔΗΜΟΓΡΑΦΙΚΑ

D1 Στα πολιτικά θέματα οι άνθρωποι μιλάνε για την "αριστερά" και τη "δεξιά". Που θα τοποθετούσατε τις δικές σας απόψεις σε αυτήν την κλίμακα;

(ΔΕΙΞΤΕ ΚΑΡΤΑ) - (ΜΗΝ ΠΡΟΤΡΕΨΕΤΕ - ΕΑΝ Ο ΕΡΩΤΩΜΕΝΟΣ ΔΙΣΤΑΣΕΙ, ΠΡΟΣΠΑΘΗΣΤΕ ΞΑΝΑ)

**(830-831)**

1	2	3	4	5	6	7	8	9	10
ΑΡΙΣΤΕΡΑ									ΔΕΞΙΑ
									Α

1	2	3	4	5	6	7	8	9	10
---	---	---	---	---	---	---	---	---	----

ΑΡΝΗΣΗ (ΑΥΘΟΡΜΗΤΑ) 11

ΔΓ 12

EB71.3 D1

ΔΕΝ ΥΠΑΡΧΟΥΝ ΕΡΩΤΗΣΕΙΣ D2 ΩΣ D6

D7 Μπορείτε να μου δώσετε το γράμμα που ανταποκρίνεται καλύτερα στην παρούσα κατάστασή σας;

(ΔΕΙΞΤΕ ΚΑΡΤΑ -ΔΙΑΒΑΣΤΕ – ΜΙΑ ΑΠΑΝΤΗΣΗ ΜΟΝΟ)

**(832-833)**

ΠΑΜΤΡΕΜΕΝΟΣ/Η Ή ΞΑΝΑ ΠΑΝΤΡΕΜΕΝΟΣ/Η

Ζει χωρίς παιδιά	1
Ζει μαζί με τα παιδιά από αυτό το γάμο	2
Ζει μαζί με τα παιδιά από προηγούμενο γάμο	3
Ζει μαζί με τα παιδιά από αυτό το γάμο και από προηγούμενο γάμο	4
ΕΛΕΥΘΕΡΟΣ/Η ΖΕΙ ΜΕ ΣΥΝΤΡΟΦΟ	
Ζει χωρίς παιδιά	5
Ζει μαζί με τα παιδιά από αυτή την συμβίωση	6
Ζει μαζί με τα παιδιά από προηγούμενη συμβίωση	7
Ζει μαζί με τα παιδιά από αυτή τη συμβίωση και από προηγούμενη συμβίωση	8
ΕΛΕΥΘΕΡΟΣ/Η	
Ζει χωρίς παιδιά	9
Ζει μαζί με παιδιά	10
ΔΙΑΖΕΥΓΜΕΝΟΣ/Η Ή ΣΕ ΔΙΑΣΤΑΣΗ	
Ζει χωρίς παιδιά	11
Ζει μαζί με παιδιά	12
ΧΕΙΡΟΣ/Α	
Ζει χωρίς παιδιά	13
Ζει μαζί με παιδιά	14
Άλλο (ΑΥΘΟΡΜΗΤΑ)	15
Άρνηση (ΑΥΘΟΡΜΗΤΑ)	16

EB72.3 D7

D8 Πόσο χρονών ήσασταν όταν σταματήσατε την πλήρη φοίτησή σας σε εκπαιδευτικό ίδρυμα;

(ΕΡ: ΑΝ "ΑΚΟΜΗ ΦΟΙΤΑ", ΚΩΔΙΚΟΠΟΙΗΣΤΕ '00' - ΑΝ "ΚΑΘΟΛΟΥ ΜΟΡΦΩΣΗ" ΚΩΔΙΚΟΠΟΙΗΣΤΕ '01' - ΑΝ "ΑΡΝΗΣΗ" ΚΩΔΙΚΟΠΟΙΗΣΤΕ '98' - ΑΝ "ΔΓ" ΚΩΔΙΚΟΠΟΙΗΣΤΕ '99')

**(834-835)**

EB72.3 D8

ΔΕΝ ΥΠΑΡΧΕΙ ΕΡΩΤΗΣΗ D9

D10 ΦΥΛΟ

**(836)**

Αντρας  
Γυναίκα

1  
2

EB72.3 D10

D11 Πόσων χρονών είστε;  
**(837-838)**

EB72.3 D11

ΔΕΝ ΥΠΑΡΧΟΥΝ ΕΡΩΤΗΣΕΙΣ D12 ΜΕΧΡΙ D14

ΡΩΤΗΣΤΕ ΤΗΝ D15b ΜΟΝΟ ΕΑΝ ΤΩΡΑ ΔΕΝ ΕΡΓΑΖΕΤΑΙ ΜΕ ΑΜΟΙΒΗ - ΚΩΔΙΚΟΙ 1 ΜΕΧΡΙ 4 ΣΤΗΝ D15a

D15a Ποιο είναι το επάγγελμά σας τώρα;



D15b Μήπως εργαζόσασταν με αμοιβή στο παρελθόν; Ποιο ήταν το τελευταίο επάγγελμά σας;

	(839-840) D15a ΥΦΙΣΤΑΜΕΝΟ ΕΠΑΓΓΕΛΜΑ	(841-842) D15b ΠΡΟΗΓΟΥΜΕΝΟ ΕΠΑΓΓΕΛΜΑ
ΔΕΝ ΕΡΓΑΖΕΤΑΙ		
Υπεύθυνος/η για τα συνηθισμένα ψώνια και τη φροντίδα του σπιτιού, ή χωρίς δουλειά, μη εργαζόμενος/η	1	1
Μαθητής /φοιτητής	2	2
Άνεργος ή προσωρινά μη εργαζόμενος/η	3	3
Συνταξιούχος ή ανήμπορος/η να εργαστεί λόγω ασθένειας	4	4
ΑΥΤΟΕΡΓΟΔΟΤΟΥΜΕΝΟΣ/Η		
Γεωργοκτηνοτρόφος	5	5
Ψαράς	6	6
Επαγγελματίας (δικηγόρος, γιατρός, λογιστής, αρχιτέκτονας, κλπ)	7	7
Ιδιοκτήτης καταστήματος, βιοτέχνης, άλλος αυτοεργοδοτούμενος	8	8
Επιχειρηματίας, ιδιοκτήτης (αποκλειστικός ή μέτοχος) εταιρείας	9	9
ΕΡΓΟΔΟΤΟΥΜΕΝΟΣ		
Εργοδοτούμενος επαγγελματίας (εργοδοτούμενος γιατρός, δικηγόρος, λογιστής, αρχιτέκτονας)	10	10
Γενική Διεύθυνση, διευθυντής ή ανώτερα διευθυντικά στελέχη (Διευθύνοντες Σύμβουλοι, Γενικοί Διευθυντές, άλλα διευθυντικά στελέχη)	11	11
Μέση διεύθυνση, άλλες διευθύνσεις (τμηματάρχες, νεαρά διευθυντικά στελέχη, δάσκαλοι/ καθηγητές, τεχνικοί)	12	12
Υπάλληλοι ασχολούμενοι κυρίως με γραφειακή εργασία	13	13
Υπάλληλοι μη ασχολούμενοι με γραφειακή εργασία, αλλά που ταξιδεύουν (πωλητές/ πλασιέ, οδηγοί...)	14	14
Υπάλληλοι, μη ασχολούμενοι με γραφειακή εργασία, αλλά σε υπηρεσίες (νοσοκομεία, εστιατόρια, αστυνομία, πυροσβέστες...)	15	15
Επιθεωρητές / Επιστάτες	16	16
Ειδικευμένοι εργάτες ασχολούμενοι με χειρωνακτική εργασία	17	17
Άλλοι (ανειδίκευτοι) εργάτες ασχολούμενοι με χειρωνακτική εργασία, οικιακοί βοηθοί	18	18
ΟΥΔΕΠΟΤΕ ΑΣΚΗΣΑΝ ΕΠΑΓΓΕΛΜΑ ΕΠΙ ΠΛΗΡΩΜΗ	19	19

EB72.3 D15a&b

ΔΕΝ ΥΠΑΡΧΟΥΝ ΕΡΩΤΗΣΕΙΣ D16-D24

D25	Θα λέγατε ότι ζείτε σε...;		
	(ΔΙΑΒΑΣΤΕ)		
		(843)	
	Αγροτική περιοχή ή χωριό	1	
	Μικρή ή μεσαίου μεγέθους πόλη	2	
	Μεγάλη πόλη	3	
	ΔΓ	4	
	EB72.3 D25		
	ΔΕΝ ΥΠΑΡΧΟΥΝ ΕΡΩΤΗΣΕΙΣ D26-D39		
D40a	Μπορείτε να μου πείτε πόσα άτομα 15 χρονών και πάνω κατοικούν στο νοικοκυριό σας, συμπεριλαμβανομένου του εαυτού σας;		
	(ΕΡΕΥΝΗΤΗ: ΔΙΑΒΑΣΤΕ - ΚΑΤΑΓΡΑΨΤΕ)		
	(844-845)		
	EB72.3 D40a		
D40b	Μπορείτε να μου πείτε πόσα παιδιά κάτω των 10 χρονών κατοικούν στο νοικοκυριό σας;		
	(ΕΡΕΥΝΗΤΗ: ΔΙΑΒΑΣΤΕ - ΚΑΤΑΓΡΑΨΤΕ)		
	(846-847)		
	EB72.3 D40b		
D40c	Μπορείτε να μου πείτε πόσα παιδιά από 10 μέχρι 14 χρονών κατοικούν στο νοικοκυριό σας;		
	(ΕΡΕΥΝΗΤΗ: ΔΙΑΒΑΣΤΕ - ΚΑΤΑΓΡΑΨΤΕ)		
	(848-849)		
	EB72.3 D40c		
	ΔΕΝ ΥΠΑΡΧΟΥΝ ΕΡΩΤΗΣΕΙΣ D41 ΚΑΙ D42		
D43a	Υπάρχει σταθερό τηλέφωνο διαθέσιμο στο νοικοκυριό;		
D43b	Εσείς προσωπικά έχετε κινητό τηλέφωνο;		
		(850)	(851)
		D43a	D43b
		Σταθερό	Κινητό
	Ναι	1	1
	Όχι	2	2
	EB72.3 D43a D43b		

ΔΕΝ ΥΠΑΡΧΟΥΝ ΕΡΩΤΗΣΕΙΣ D44 ΕΩΣ D59

D60 Στη διάρκεια των τελευταίων δώδεκα μηνών, θα λέγατε ότι δυσκολευόσασταν να πληρώσετε τους λογαριασμούς σας στο τέλος του μήνα...;

(ΔΕΙΞΤΕ ΚΑΡΤΑ -ΔΙΑΒΑΣΤΕ – ΜΙΑ ΑΠΑΝΤΗΣΗ ΜΟΝΟ)

	<b>(852)</b>
Τις περισσότερες φορές	1
Μερικές Φορές	2
Σχεδόν ποτέ /Ποτέ	3
ΑΡΝΗΣΗ (ΑΥΘΟΡΜΗΤΑ)	4

EB72.3 D60

D61 Στην ακόλουθη κλίμακα, το σκαλί «1» αντιστοιχεί στο «κατώτατο επίπεδο της κοινωνίας» και το σκαλί «10» στο «υψηλότερο επίπεδο της κοινωνίας». Μπορείτε να μου πείτε σε ποιο σκαλί θα τοποθετούσατε τον εαυτό σας;

(ΔΕΙΞΤΕ ΚΑΡΤΑ – ΔΙΑΒΑΣΤΕ – ΜΙΑ ΑΠΑΝΤΗΣΗ ΜΟΝΟ)

	<b>(853-854)</b>
1 Το κατώτατο επίπεδο της κοινωνίας	1
2	2
3	3
4	4
5	5
6	6
7	7
8	8
9	9
10 Το υψηλότερο επίπεδο της κοινωνίας	10
ΑΡΝΗΣΗ (ΑΥΘΟΡΜΗΤΑ)	11

EB72.3 D61

D62 Μπορείτε να μου πείτε αν...;  
(ΔΕΙΞΤΕ ΚΑΡΤΑ - ΜΙΑ ΑΠΑΝΤΗΣΗ ΑΝΑ ΓΡΑΜΜΗ)

(ΔΙΑΒΑΣΤΕ)		Κάθε μέρα ή σχεδόν κάθε μέρα	Δύο ή τρεις φορές τη βδομάδα	Περίπου μια φορά τη βδομάδα	Δύο ή τρεις φορές την εβδομάδα	Λιγότερο συχνά	Ποτέ	Καμία πρόσβαση στο Διαδίκτυο (ΑΥΘΟΡΜΗΤΑ)	
(855)	1	Χρησιμοποιείτε το Διαδίκτυο στο σπίτι, στην κατοικία σας	1	2	3	4	5	6	7
	2	Χρησιμοποιείτε το Διαδίκτυο στο χώρο εργασίας σας	1	2	3	4	5	6	7
(856)	3	Χρησιμοποιείτε το Διαδίκτυο κάπου αλλού (σχολείο, πανεπιστήμιο, Ίντερνετ καφέ, κλπ.)	1	2	3	4	5	6	7
(857)									

EB72.3 D62

INTERVIEW PROTOCOLE

P1 ΗΜΕΡΟΜΗΝΙΑ ΣΥΝΕΝΤΕΥΞΗΣ  
(878-879) ΗΜΕΡΑ (880-881) ΜΗΝΑΣ

EB72.3 P1

P2 ΩΡΑ ΕΝΑΡΞΗΣ ΤΗΣ ΣΥΝΕΝΤΕΥΞΗΣ  
(ΕΡΕΥΝΗΤΗ: - ΧΡΗΣΙΜΟΠΟΙΕΙΣΤΕ 24ΩΡΗ ΕΝΔΕΙΞΗ ΤΗΣ ΩΡΑΣ)  
(882-883) ΩΡΑ (884-885) ΛΕΠΤΑ

EB72.3 P2

P3 ΔΙΑΡΚΕΙΑ ΣΕ ΛΕΠΤΑ ΤΗΣ ΣΥΝΕΝΤΕΥΞΗΣ  
(886-888) ΛΕΠΤΑ

EB72.3 P3

P4	Αριθμός ατόμων που ήταν παρόντα κατά τη διάρκεια της συνέντευξης, συμπεριλαμβανομένου του ερευνητή	
		<b>(889)</b>
	Δύο (Ερευνητής και ερωτώμενος)	1
	Τρεις	2
	Τέσσερις	3
	Πέντε ή περισσότεροι	4
	EB72.3 P4	
P5	Συνεργασία Ερωτώμενου	
		<b>(890)</b>
	Εξαιρετική	1
	Καλή	2
	Μέτρια	3
	Κακή	4
	EB72.3 P5	
P6	Μέγεθος περιοχής	
	(ΚΩΔΙΚΟΙ ΠΕΡΙΟΧΗΣ)	
	<b>(891-892)</b>	
	EB72.3 P6	
P7	Περιοχή	
	(ΚΩΔΙΚΟΙ ΠΕΡΙΟΧΗΣ)	
	<b>(893-894)</b>	
	EB72.3 P7	
P8	Ταχυδρομικός κώδικας	
	<b>(895-902)</b>	
	EB72.3 P8	
P9	Αριθμός σημείου έναρξης	
	<b>(903-910)</b>	
	EB72.3 P9	
P10	Αριθμός ερευνητή	
	<b>(911-918)</b>	
	EB72.3 P10	