

EUROBAROMETER 71

JAVNO MNENJE V EVROPSKI UNIJI

POMLAD 2009

NACIONALNO POROČILO

SLOVENIJA

Poročilo je naročil Generalni direktorat Evropske komisije za komuniciranje.

Raziskava je bila narejena za Predstavništvo Evropske komisije v Sloveniji.

Publikacija ne predstavlja uradnih stališč Evropske komisije.

Interpretacije in mnenja izražajo izključno stališča avtorja.

UVOD

Eurobarometer EB71 časovno pokriva prvo polovico leta 2009, ko je Svetu Evropske unije predsedovala Češka.

Prednostne naloge češkega predsedovanja so bile reševanje gospodarsko-finančne krize, okrepitev energetske varnosti, sprejemanje ukrepov za boj proti podnebnim spremembam ter delovanje na področju evropske zunanje politike. Na dnevnem redu predsedovanja sta bila tudi nadaljevanje širitvenega procesa z državami kandidatki in ratifikacijskega postopka Lizbonske pogodbe.

Obdobje, v katerem je krmilo EU vodila Češka, je bilo zahtevno na več področjih tudi zaradi zunanjih dejavnikov. Ob prevzemu predsedovanja je izbruhnil oboroženi konflikt na območju Gaze, ob katerem je EU nemudoma začela s pogajanjem za njegovo umiritev. Začetek predsedovanja je zaznamovala plinska kriza, ki jo je zanetil ukrajinsko-ruski spor glede dobave plina in je v zimskem času resno prizadela številne članice Unije. Posledično se je na ravni EU začelo intenzivno dogovarjanje o povečanju energetske neodvisnosti Unije in diverzifikacije energetskih poti. Unija je sprožila okrepljen dialog o energetskih vprašanjih s strateškimi partnerji. Med češkim predsedovanjem je bil sprejet paket ukrepov za liberalizacijo notranjega trga energije kot tudi varnosti dobave energije.

Celotno obdobje je zaznamovalo soočenje z zaježitvijo učinkov globalne finančno gospodarske krize. Sprejemanje ukrepov na evropski ravni pod okriljem Evropske komisije je temeljilo na načelu, da so kakršnekoli oblike protekcionizma nedopustne, ključno je zagotavljanje konkurenčnosti. Na evropski in globalni ravni je sledila serija sestankov, vključno z vrhom G20, na katerem so voditelji sprejeli glavno predlogov in ukrepov, ki jih je predlagala Evropska unija. Med ukrepi, ki so jih na ravni EU sprejele članice, so bile fiskalne spodbude za oživitve gospodarstva EU, stabilizacijo finančnih trgov ter ohranitev kreditnih tokov. Na predlog Evropske komisije so članice posodobile direktive za regulacijo in vzpostavitev ponovnega nadzora nad finančnimi trgi. Zavezale pa so se tudi k povečanju prispevkov v mednarodni denarni sklad.

Na zunanjepolitičnem področju je češko predsedstvo sprožilo okrepljeno sodelovanje z državami evropske sosesčine (t.i. Vzhodno partnerstvo). Posvetilo se je tudi državam Zahodnega Balkana. Širitveno agendo je sicer zaznamoval zastoj v nadaljevanju pristopnih pogajanj s Hrvaško, medtem ko so se pogajanja za približevanje Nekdanje jugoslovanske republike Makedonije in Turčije nadaljevala.

Pomemben dogodek v tem obdobju so bile volitve v Evropski parlament, ki so v 27 državah članicah potekale med 4. in 7. junijem 2009. 352 milijonov volilnih upravičencev je izbiralo 736 evropskih poslancev. Udeležba na evropski ravni je bila 43-odstotna, kar je najnižja v 30-letni zgodovini neposrednih volitev. Udeležba v Sloveniji je bila 28,33 odstotna in je tako ostala na povsem isti ravni kot leta 2004.

V pričujočem Eurobarometru je opazen premik v odgovorih vprašanih Slovencev do evropskih vprašanj - Eurobarometer namreč beleži padec podpore članstvu Slovenije v Uniji in posameznim evropskim politikam, čeprav globalno naklonjenost Uniji in politikam ostaja nad evropskim povprečjem. Padec je nekoliko bolj opazen, saj smo v predhodnem Eurobarometru (EB 70, jesen 2008), ki je bil izveden neposredno po koncu predsedovanja Slovenije Svetu EU, beležili izreden porast podpore, zaupanja in poznavanja.

Tokratni Eurobarometer je bil še posebej posvečen učinkom gospodarske krize, kateri je posvečeno posebno poglavje. Tudi sicer se v odgovorih vprašanih Slovencev odražajo trenutne gospodarske in politične razmere. Od prejšnjega merjenja (EB71.1, januarj 2009) se

je zmanjšala stopnja zaupanja, ki ga imajo Evropejci v gospodarstvo – tako na ravni Slovenije, Evropske unije kot na globalni ravni. Glavni težavi, s katerima se po mnenju vprašanih srečujejo države EU, sta inflacija in pokojnine. Trend upadanja optimizma, ki se je nakazal že v prejšnjem Eurobarometru, se stopnjuje; delež tistih, ki pričakujejo poslabšanje gospodarskega položaja, je še porasel. Kljub temu pa večina vprašanih verjame, da je EU tista, ki se lahko najbolj učinkovito spoprije z učinki svetovne finančne in gospodarske krize.

Glede na to, da je Evropska komisija januarja in februarja 2009 izvedla terensko raziskavo "Evropejci v letu 2009" ki vključuje kar nekaj vprašanj standardnih Eurobarometrov, je veliko primerjav v sedanjem Eurobarometru (EB71.3) narejenih tudi glede na rezultate tega vmesnega poročila (EB71.1). Kadar je primerjava narejena s predhodnim Eurobarometrom (EB 70, jesen 2008) je to posebej izpostavljeno.

EB71 je sestavljen iz osmih vsebinskih sklopov:

1. Življenje v Sloveniji (EU in svetu)
2. Evropska identiteta
3. Slovenija in EU
4. EU v očeh slovenskega državljana
5. Aktualne evropske politike in globalizacija
6. Spopadanje z učinki svetovne gospodarske krize
7. EU leta 2030
8. Slovenija danes in 2030

Raziskava evropskega javnega mnenja Eurobarometer, ki zajema prebivalstvo 27 držav članic EU, starejše od 15 let, s stalnim bivališčem v državah članicah EU, se je v Sloveniji na terenu izvajala med 12. in 28. junijem 2009. V raziskavo v Sloveniji je bilo vključenih 1012 anketirancev.

Raziskava se izvaja tudi v državah kandidatkah za članstvo v EU (Hrvaška, Turčija, Nekdanja jugoslovanska republika Makedonija) in na severnem delu Cipra.

Pomen kratic, s katerimi se srečujemo v besedilu:

EU	Evropska unija
EU27	27 držav članic EU
EU10	10 držav članic, ki so se EU priključile 1. maja 2004
EU12	10 držav članic, ki so se EU priključile 1. maja 2004, ter Bolgarija in Romunija
EU15	15 držav članic EU (do 1. maja 2004)
EB	Eurobarometer
EB71.3	Sedanji standardni Eurobarometer št. 71 (pomlad 2009)
EB71.1	Poseben tematski Eurobarometer (januar/februar 2009), v katerega so bila vključena vprašanja iz standardnih Eurobarometrov – »Evropejci v 2009«
EB70	Standardni Eurobarometer št. 70 (jesen 2008)
EB69	Standardni Eurobarometer št. 69 (pomlad 2008)
EB68	Standardni Eurobarometer št. 68 (jesen 2007)
EB67	Standardni Eurobarometer št. 67 (pomlad 2007)
EB66	Standardni Eurobarometer št. 66 (jesen 2006)
EB65	Standardni Eurobarometer št. 65 (pomlad 2006)
EB63	Standardni Eurobarometer št. 63 (pomlad 2005)
ECB	Evropska centralna banka
EMU	Evropska monetarna unija
BE	Belgija
BG	Bolgarija
CZ	Češka
DK	Danska
DE	Nemčija
EE	Estonija
EL	Grčija
ES	Španija
FR	Francija
IE	Irska
IT	Italija
CY	Ciper
CY(tcc)	severni del Cipra pod turško zasedbo
LV	Latvija (Letonija)
LT	Litva
LU	Luksemburg
HU	Madžarska
MT	Malta
NL	Nizozemska
AT	Avstrija
PL	Poljska
PT	Portugalska
RO	Romunija
SI	Slovenija
SK	Slovaška
FI	Finska
SE	Švedska
UK	Združeno kraljestvo
HR	Hrvaška
MK	Nekdanja jugoslovanska republika Makedonija
TR	Turčija
ZDA	Združene države Amerike

POVZETEK

I. ŽIVLJENJE V SLOVENIJI (EU IN SVETU)

Slovenci so bolj zadovoljni z življenjem kot v povprečju drugi prebivalci Evropske unije. Trenutni gospodarski položaj Slovenije večina vprašanih ocenjuje kot slabega, vendar so ocene nad evropskim povprečjem .

S svojim življenjem je zadovoljnih 86% vprašanih Slovencev, kar je za odstotno točko manj kot ob začetku leta 2009. Slovenija se glede zadovoljstva z življenjem nahaja nad evropskim povprečjem (77%) in med EU12 ostaja država članica, katere prebivalci so najbolj zadovoljni z življenjem.

Trenutni gospodarski položaj Slovenije ocenjuje kot dober 27% Slovencev, kot slabega pa 73% vprašanih. Ocena gospodarskega položaja kot dobrega se je od zadnjega merjenja v januarju 2009 (EB71.1) znižala za 12 odstotnih točk. V povprečju v državah Evropske unije ocenjujejo gospodarski položaj svoje države slabše kot v Sloveniji, kot dobrega ga ocenjuje le 20% vprašanih. Delež odgovorov »dober« se je sicer od zadnjega merjenja na ravni EU (EB71.1) povečal za odstotno točko.

Tretjina Slovencev ima izdelane dolgoročne načrte za svoje gospodinjstvo, tretjina za obdobje naslednjih 6 mesecev, medtem ko slaba tretjina živi iz dneva v dan. Podoben trend je opazen tudi na ravni EU. Več kot polovica jih meni, da se njihovo življenje v prihodnjih 12 mesecih ne bo spremenilo. Večina vprašanih v naslednjih 12 mesecih pričakuje poslabšanje kondicije gospodarstva v Sloveniji ter nobenih sprememb glede evropskega gospodarstva.

Najpomembnejši zadevi, s katerima se soočajo vprašani v Sloveniji, sta inflacija ter pokojnine. Finančna prioriteta večine Slovencev je plačevanje računov, polovica pa jih poskuša s trenutnim dohodkom živeti kar se da dobro. 39% vprašanih Slovencev meni, da gredo stvari v Sloveniji trenutno v napačno smer, medtem ko na ravni EU polovica vprašanih meni, da gredo stvari v njihovi državi v napačno smer.

II. EVROPSKA IDENTITETA

Po mnenju Slovencev v največji meri določata evropsko identiteto geografska lega države in skupne demokratične vrednote, pri oblikovanju nacionalne identitete pa je ključno znanje slovenskega jezika. Najmočnejši občutek identitete, ki jo čutijo Slovenci, je identiteta lastne države (»Slovenec«), tesno sledi identiteta regije.

Najpomembnejši element, ki po mnenju večine Slovencev (51%) opredeljuje evropsko identiteto je, da se počutiš kot Evropejec, poseben pomen pa ima tudi rojstvo v Evropi. Podobno so odgovarjali v povprečju tudi na ravni EU, večji pomen kot v Sloveniji pa vprašani v Uniji pripisujejo deljenju evropskih kulturnih tradicij.

Slovenci se med različnimi kategorijami identitete v največji meri počutijo Slovence (kar 96%), skoraj tako močno pa tudi prebivalce svoje regije. Visok delež (80%) se jih čuti tudi Evropejce, pri čemer je delež teh odgovorov v Sloveniji pomembno višji kot v povprečju na ravni EU27.

III. SLOVENIJA IN EU

Članstvo Slovenije v EU je dobra stvar, podpora članstvu med Slovenci je upadla. "Slovenija je s članstvom v EU pridobila", menita skoraj dva od treh Slovencev.

Največ, skoraj polovica vprašanih (48%) v Sloveniji meni, da je članstvo Slovenije v Evropski uniji dobra stvar, 36% ocenjuje, da ni niti dobro niti slabo, 14% vprašanih pa meni, da je slovensko članstvo slaba stvar. Od prejšnjega merjenja (EB71.1) je ocena članstva kot dobrega upadla za 9 odstotnih točk in se nahaja pod povprečjem vprašanih v EU27.

64% Slovencev ocenjuje, da je Slovenija s članstvom v Evropski uniji pridobila, 30% jih meni nasprotno. Od prejšnjega merjenja (EB71.1) je za 7 odstotnih točk porasel delež tistih, ki menijo, da Slovenija s članstvom ni pridobila. Kljub temu je mnenje Slovencev nad povprečjem v EU27, kjer 56% vprašanih meni, da je njihova država s članstvom pridobila.

Slovenija je zaradi članstva v območju evra gospodarsko bolj stabilna, glas Slovenije v EU šteje. Med Slovenci je upadlo mnenje, da so interesi Slovenije v EU dobro upoštevani.

Več kot polovica vprašanih (57%) v Sloveniji meni, da je Slovenija zaradi članstva v območju evra gospodarsko bolj stabilna, kar pa je 8 odstotnih točk manj kot v predhodnem merjenju, a še vedno visoko nad povprečjem držav članic območja evra. V povprečju v ostalih članicah območja evra namreč to mnenje deli 49% odstotkov vprašanih.

59% Slovencev meni, da glas Slovenije šteje v EU. Od prejšnjega merjenja neposredno po koncu predsedovanja Slovenije Svetu EU, ko je podpora Uniji in politikam dosegla izreden porast, je strinjanje s to trditvijo upadlo 20 odstotnih točk.

IV. EU V OČEH SLOVENSKEGA DRŽAVLJANA

Stvari v Evropski uniji gredo po mnenju največ vprašanih v pravo smer. Polovica Slovencev zaupa Evropski uniji, ki ima za enak delež vprašanih pozitiven ugled. Evropska unija za največ vprašanih pomeni svobodo potovanja, študija in zaposlitve kjerkoli v EU, v veliki meri pa jo Slovenci povezujejo tudi z evrom.

Največji delež Slovencev (41%) meni, da gredo stvari v EU v pravo smer, 31% meni, da niti eno niti drugo, po mnenju 22% vprašanih v Sloveniji pa stvari v Evropski uniji ne gredo v pravo smer. Od merjenja januarja 2009 je med Slovenci za 7 odstotnih točk upadlo mnenje, da gredo stvari v pravo smer v Evropski uniji. Na ravni Evropske unije je javno mnenje deljeno: 34% vprašanih meni, da gredo stvari v pravo smer, 35% pa jih meni, da gredo stvari v napačno smer.

Evropski uniji zaupa 50% Slovencev, 45% pa ne. V povprečju Uniji zaupa 47% vprašanih državljanov.

Za enak delež Slovencev (50%) ima Evropska unija pozitiven ugled. Za največji delež vprašanih v Sloveniji (52%). Evropska unija pomeni svobodo potovanja, študija in zaposlitve kjerkoli v EU. Kot drugi najpogostejši odgovor se med Slovenci pojavlja evro (46%). Odgovori Slovencev so zelo podobni odgovorom na ravni EU27.

Večina Slovencev razume delovanje Unije, stopnja poznavanja evropskih institucij med Slovenci pa ostaja na visoki ravni.

Več kot polovica vprašanih (56%) v Sloveniji razume delovanje Evropske unije, s čimer se Slovenija uvršča na vrh seznama EU27. Glede na prejšnje merjenje (EB70) je v Sloveniji upadel delež tistih, ki razumejo delovanje Unije, za 9 odstotnih točk, na ravni EU27 pa je delež takšnih porasel za 3 odstotne točke (na 44%). Bolj kot v Sloveniji razumejo delovanje Unije vprašani v še treh novih državah članicah, in sicer na Poljskem, Cipru in v Estoniji.

Stopnja poznavanja institucij ostaja med Slovenci na visoki ravni. Največ vprašanih je slišalo za Evropski parlament (97%), sledita mu Evropska centralna banka (90%) in Evropska komisija (89%). Stopnja poznavanja vseh treh institucij uvršča Slovenijo visoko nad evropsko povprečje. Od prejšnjega merjenja je sicer za 3 odstotne točke poraslo poznavanje Evropskega parlamenta, kar je najbrž posledica volitev v Evropski parlament.

Stopnja zaupanja v navedene institucije je v Sloveniji od prejšnjega merjenja pred 5 meseci (EB71.1) nekoliko upadla. Najvišjo stopnjo zaupanja med Slovenci uživa Evropska centralna banka, sledi Evropska komisija, nato pa Evropski parlament.

Slovenci podpirajo več odločanja na evropski ravni na številnih področjih, hkrati pa ocenjujejo delo Evropske unije včasih bolj, včasih manj kritično kakor ostali državljani Unije.

Večina vprašanih v Sloveniji podpira več odločanja na evropski ravni na številnih področjih. V primerjavi z merjenjem pred tremi leti se je povečala podpora za več odločanja na evropski ravni za prav vse pobude. Največ odločanja na evropski ravni si Slovenci želijo v boju proti terorizmu, pri zagotavljanju miru in demokracije v svetu, v boju proti organiziranemu kriminalu, pri zagotavljanju preskrbe z energijo.

Pri ocenjevanju dela Evropske unije so Slovenci najboljše ocenili sodelovanje na področju raziskav in inovacij ter glede zagotavljanja preskrbe z energijo. Drugi najboljše ocenjeni področji sta enakopravna obravnava moških in žensk ter zagotavljanje miru in demokracije v svetu.

V. AKTUALNE EVROPSKE POLITIKE IN GLOBALIZACIJA

V primerjavi z ostalimi državljani EU Slovenci ostajajo veliki podporniki evropske monetarne unije in širitve. Podpora posameznim evropskim pobudam v Sloveniji je sicer v primerjavi s preteklim obdobjem rahlo upadla, a ostaja precej nad evropskim povprečjem. Slovenci so kritični do delovanja Evropske unije glede zaščite človekovih pravic.

Slovenija je v samem vrhu med podpornicami različnih evropskih politik. V največji meri so Slovenci naklonjeni evropski monetarni uniji (86%), s čimer se uvrščajo na drugo mesto med posameznimi državami članicami ter visoko nad evropsko povprečje (61%).

Predlog nadaljnje širitve Unije z vključitvijo novih držav članic podpira 63% vprašanih v Sloveniji, kar je 20 odstotnih točk nad povprečjem EU27. Podpora temu predlogu je v Sloveniji od prejšnjega merjenja upadla za 7 odstotnih točk, na ravni Evropske unije pa za odstotno točko.

Pri predlogu različno hitre izgradnje Evrope so Slovenci razdeljeni – 44% jih predlog podpira, drugih 44% pa mu nasprotuje. Podpora Slovencev okrepljenemu sodelovanju le rahlo nad povprečno podporo predlogu v EU27, kjer predlog podpira 39% vprašanih.

Glede vprašanja o zaščiti človekovih pravic po svetu je Slovenija med vsemi državami najbolj kritična do dela Evropske unije. 67% Slovencev, največ med vsemi članicami, meni, da Evropska unija ne naredi dovolj za zaščito človekovih pravic po svetu. Na ravni EU27 v povprečju meni, da EU ne naredi dovolj, manj kot polovica vprašanih (48%).

Slovenija se glede na stopnjo obveščenosti o dejavnostih, ki jih EU izvaja za zaščito človekovih pravic po svetu, uvršča na sam vrh držav EU27. 40% vprašanih v Sloveniji je o teh dejavnostih obveščenih, medtem ko je v EU27 v povprečju obveščenih 27% vprašanih.

Slovenci globalizacijo vidijo kot razlog za povečevanje socialnih neenakosti, v manjši meri pa tudi kot priložnost za gospodarsko rast. Za polovico Slovencev predstavlja globalizacija grožnjo za zaposlovanje in podjetja v Sloveniji.

Po 76% Slovencev, več kot v povprečju vprašanih v Evropski uniji, se strinja s trditvijo, da globalizacija povečuje socialne neenakosti ter da so zaradi nje potrebna skupna pravila na globalni ravni (»globalno upravljanje«). Da je globalizacija priložnost za gospodarsko rast, pa meni 60% vprašanih Slovencev (v EU27 59%).

Za polovico Slovencev pomeni globalizacija grožnjo za zaposlovanje in podjetja v Sloveniji, nekoliko manjši delež vprašanih (42%) pa v njej vidi dobro priložnost za slovenska podjetja zaradi odpiranja trgov. Vprašani v EU27 so med ponujenima možnostma popolnoma razdeljeni.

Da Evropska unija deluje kot zaščita pred negativnimi učinki globalizacije, meni 43% Slovencev, 47% se jih s tem ne strinja. So pa Slovenci enakomerno razdeljeni pri vprašanju, ali Evropska unija državljanom Evrope omogoča, da imajo večje koristi od pozitivnih učinkov globalizacije (46% se strinja, drugih 46% pa se s trditvijo ne strinja).

VI. SVETOVNA GOSPODARSKA KRIZA IN SPOPADANJE Z NJO

Večina Slovencev meni, da globalna ekonomska situacija vpliva na slovensko gospodarstvo. Vprašani ocenjujejo, da evropsko gospodarstvo v glavnem deluje bolje kot gospodarstva drugih velesil, Evropska unija pa je tista, ki se po mnenju vprašanih lahko najbolj učinkovito spoprije s posledicami finančne in gospodarske krize.

82% Slovencev meni, da globalna ekonomska situacija vpliva na slovensko gospodarstvo, kar je manj kot je povprečje v Evropski uniji (85%). Pri primerjavi evropske ekonomije z gospodarstvi drugih velesil, Slovenci ocenjujejo, da bolje od evropskega gospodarstva deluje le japonsko. Na ravni EU27 so vprašani pri primerjavi gospodarstev bolj kritični kakor Slovenci, saj ocenjujejo, da evropsko gospodarstvo deluje slabše kot japonsko in kitajsko.

S posledicami finančne in gospodarske krize se je najbolj učinkovito sposobna spoprijeti Evropska unija, meni 26% Slovencev ter 21% Evropejcev. Na drugo mesto vprašani v Sloveniji postavljajo skupino G20, na tretje ZDA ter Mednarodni monetarni sklad. Po mnenju vprašanih tako v Sloveniji kot na ravni EU pa so se s problemom najmanj učinkovito zmožne spoprijeti vlade držav. Od prejšnjega merjenja (EB71.1) je najbolj poraslo zaupanje v Mednarodni monetarni sklad (v Sloveniji za 7 odstotnih točk) ter Evropsko unijo (porast v Sloveniji za 2 odstotni točki).

Po mnenju dveh tretjin Slovencev ima Evropska unija zadostno moč in dovolj mehanizmov za obrambo svojih interesov v globalnem gospodarstvu. Prednostna pomoč Evropske unije bi morala biti usmerjena na mala podjetja in brezposelne.

Dve tretjini Slovencev menita, da ima Evropska unija zadostno moč in mehanizme, da brani svoje gospodarske interese v globalnem gospodarstvu, kar je primerljivo s povprečjem v državah EU27 (66%). Skoraj polovica (48%) Slovencev meni, da bi morala Evropska unija za premagovanje učinkov finančne krize prednostno pomagati malim podjetjem. Naslednja področja, ki presegajo 20-odstotni delež navedb, so pomoč brezposelnim, investicije v izobraževanje, usposabljanje in raziskave ter pomoč najrevnejšim.

Po mnenju več kot polovice Slovencev (53%) bi morala družba za uspešno spoprijemanje z globalnimi izzivi glavni poudarek nameniti zagotavljanju socialne enakosti in solidarnosti. Za doseganje pomembnih sprememb bi večina Slovencev (56%) izbralo počasen pristop, tudi če bi le-ta terjal več časa.

VII. EU LETA 2030

Velika večina Slovencev je optimistična glede prihodnosti Evropske unije. Po mnenju največ Slovencev bo življenje državljanov Evrope leta 2030 težje kot danes. Med napovedmi in željami Slovencev o razvoju družbe do leta 2030 precejšen razkorak.

71% Slovencev je optimističnih glede prihodnosti Evropske unije, kar je nad povprečjem EU27 (64%). Dobra petina vprašanih Slovencev (21%) meni, da bo življenje državljanov Evrope leta 2030 lažje od današnjega, več kot dvakrat toliko (44%) pa jih meni, da bo življenje 2030 težje kot danes. Da ne bo niti eno niti drugo, pa meni 28% Slovencev. Na ravni EU27 so odgovori porazdeljeni dokaj enakomerno med vse tri možne odgovore.

Primerjava predvidevanj in želja za družbo v letu 2030 pokaže, da obstaja razkorak med tistim, kar Slovenci napovedujejo za družbo leta 2030 ter njihovimi upi in željami za takratno družbo. Napovedi Slovencev za 2030 so, da bo takratna družba pripisovala skoraj enak pomen gospodarstvu kot okolju; medtem ko si kar trikrat več vprašanih želi, da bi družba 2030 poudarjala okolje (50%) pred gospodarstvom (16%). Napoved razmerja med družbo individualizma ali solidarnosti kaže, da več vprašanih meni, da bomo živeli v družbi, kjer bo prevladoval individualizem (44%) nad solidarnostjo (35%). Toda kar 73% Slovencev si želi, da bi bilo obratno in bi 2030 v družbi bil večji poudarek na solidarnosti. Več kot polovica (59%) Slovencev meni tudi, da bodo ljudje leta 2030 živeli v družbi, ki bo pripisovala večji pomen delu, da bo večji pomen v družbi podeljen prostemu času, meni le 16% vprašanih. Upi vprašanih za družbo leta 2030 dajejo manjši poudarek delu: da bi bil večji pomen pripisan delu, si želi 17% Slovencev, večji pomen prostemu času pa 46% Slovencev.

VIII. SLOVENIJA DANES IN 2030

Slaba tretjina Slovencev se je ali predvideva, da se bo srečala s plačevanjem strokovne oskrbe za ostarele starše. Po mnenju večine Slovencev slovenski sistem socialnih služb leta 2030 ne bo nudil dovolj širokega kritja in bo predrag za slovensko družbo.

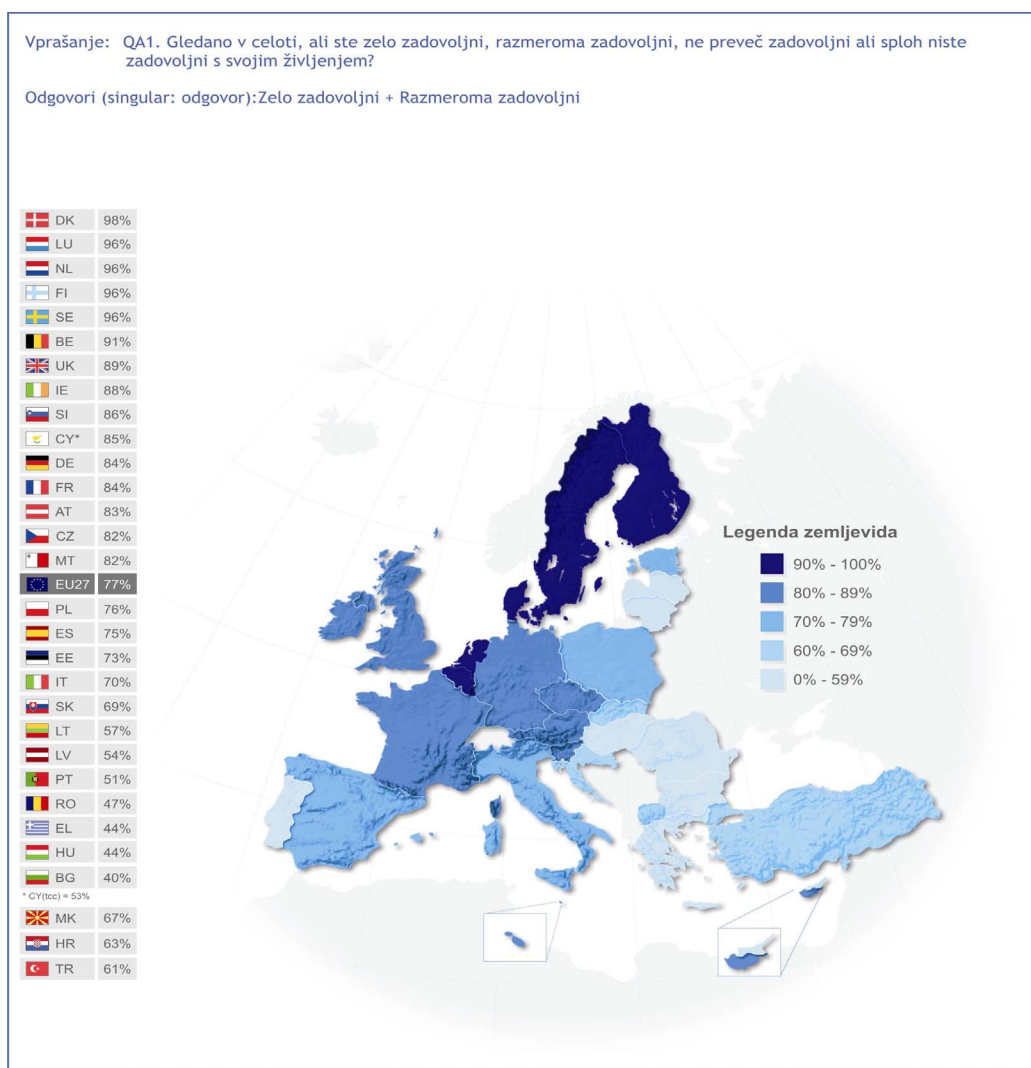
Skoraj dve tretjini Slovencev (64%) ne plačujeta oz. nista plačevali ter ne pričakujeta plačevanja za strokovno oskrbo za svoje starše, 31% pa se je s tem že ali pa meni, da se še bo srečalo. Večina (58%) Slovencev ne verjame, da bo slovenski socialni sistem leta 2030 nudil dovolj široko kritje (v EU ne verjame 46% vprašanih), 30% pa v to verjame. Še nekoliko višji delež (65%) vprašanih v Sloveniji meni, da bo sistem socialnih služb leta 2030 za slovensko družbo predrag. Povprečje v EU27 je 57-odstotno.

Dve tretjini Slovencev nimata zaupanja v prihodnost svoje pokojnine, bi pa največ Slovencev za zagotovitev financiranja pokojnin izbralo ohranitev sedanje starosti ob upokojitvi ter povišanje prispevkov.

Dve tretjini Slovencev ne zaupata v prihodnost svojih pokojnin, preostala tretjina pa vanje zaupa. Stopnja zaupanja v pokojnine je od predhodnega merjenja (EB66) upadla tako v Sloveniji (za 2 odstotni točki) kot tudi na ravni EU27 (za 3 odstotne točke). Za zagotovitev financiranja pokojninskega sistema bi največ Slovencev izbralo ohranitev sedanje starosti ob upokojitvi ter povišanje prispevkov za socialno varnost (26%), nekoliko manj pa bi jih izbralo sedanjo starost ob upokojitvi ter se sprijaznilo, da bo prejelo manj pokojnine (21%). Med vprašanimi je v Sloveniji najbolj nepriljubljena možnost delati in prispevati dlje časa (10%).

I. ŽIVLJENJE V SLOVENIJI (EU IN SVETU)

QA1	Gledano v celoti, ali ste zelo zadovoljni, razmeroma zadovoljni, ne preveč zadovoljni ali sploh niste zadovoljni s svojim življenjem?
-----	---

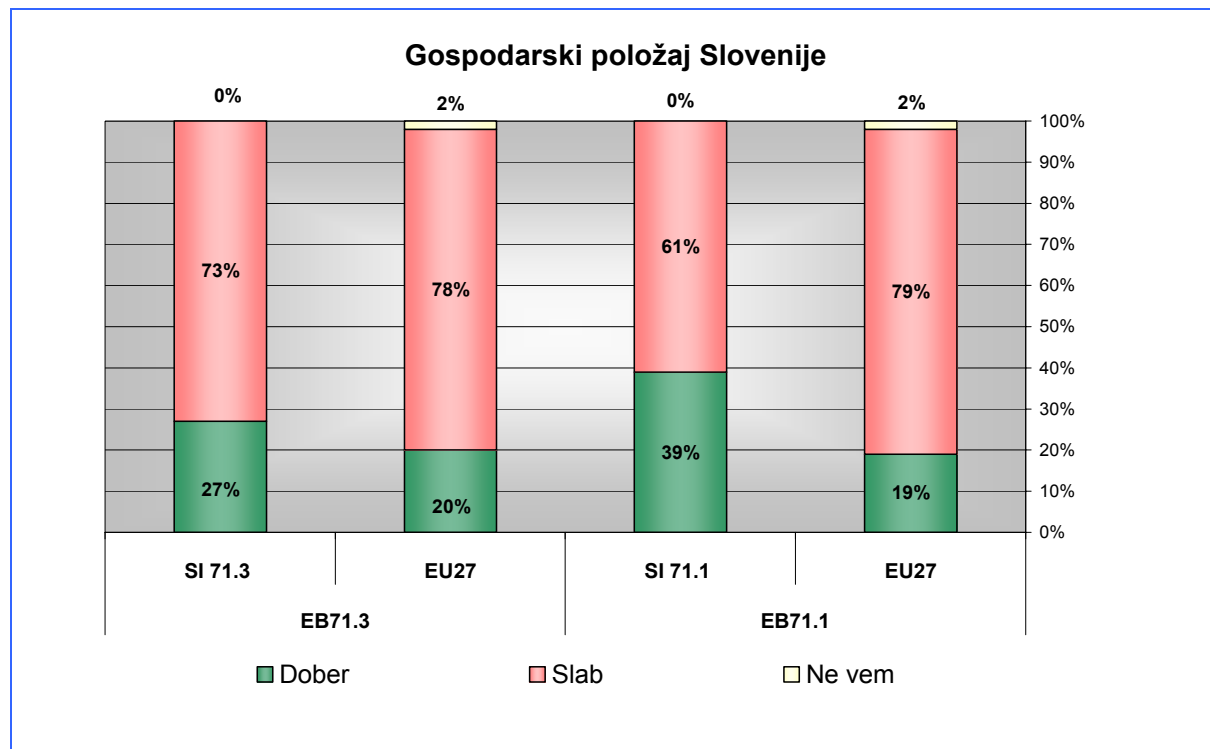


86% Slovencev je zadovoljnih s svojim življenjem, kar Slovenijo uvršča nad povprečje držav EU27 (77%). Od prejšnjega merjenja (EB71.1) je zadovoljstvo z življenjem v Sloveniji upadlo za odstotno točko, medtem ko je na ravni EU upadlo za tri odstotne točke. Bolj zadovoljni z življenjem kot v Sloveniji so v osmih državah članicah. Slovenija je po zadovoljstvu z življenjem uvrščena najvišje med državami članicami EU12.

S svojim življenjem so najbolj zadovoljni Danci (98%), sledijo jim Luksemburžani, Nizozemci, Finci in Švedi (vsi po 96%). Najmanj zadovoljni s svojim življenjem so Bolgari (40%), Grki, Madžari (oboje po 44%) in Romuni (47%). V ostalih državah je nezadovoljnih manj kot polovica vprašanih.

QA2a Kako bi ocenili trenutno situacijo na naslednjih področjih?

Gospodarski položaj v Sloveniji



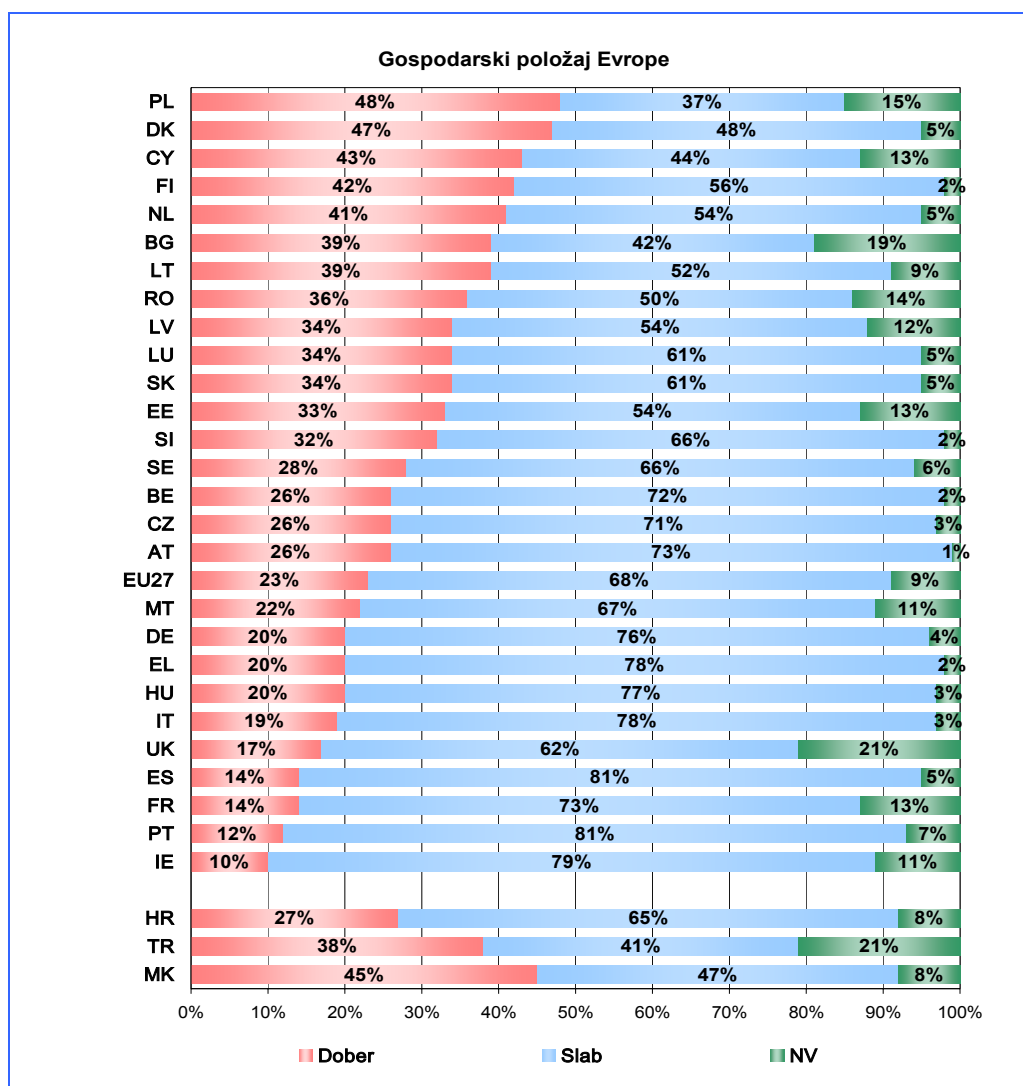
27% Slovencev ocenjuje gospodarski položaj Slovenije kot dober, skoraj trije od štirih Slovencev (73%) pa menijo, da je gospodarski položaj Slovenije slab. V primerjavi z zadnjim merjenjem (v EB71.1) v januarju 2009 je delež tistih, ki so gospodarski položaj Slovenije ocenili kot dober, upadel za 12 odstotnih točk (iz 39% v EB71.1). Za enak delež se je povečalo število tistih, ki menijo, da je gospodarski položaj Slovenije slab (iz 61% v EB71.1).

V povprečju v EU27 vprašani ocenjujejo gospodarski položaj slabše kot v Sloveniji. 20% Evropejcev meni, da je gospodarski položaj njihove države dober, 78% pa, da je le-ta slab. Mnenje Slovencev o gospodarskem položaju Slovenije se je od zadnjega merjenja bolj približalo ocenam, ki jih imajo o gospodarskem položaju svoje države v povprečju vprašani v EU27.

Na ravni EU27 se je od zadnjega merjenja delež odgovorov »dober« povečal za odstotno točko (iz 19% v EB71.1), prav za toliko pa je upadel delež odgovorov, da je gospodarski položaj v državi slab (iz 79% v EB71.1)

Najbolje ocenjujejo gospodarski položaj svoje države Luksemburžani (70% dober), Danci (69% dober), Ciprčani (58% dober) in Nizozemci (51% dober). V vseh ostalih članicah več kot polovica vprašanih ocenjuje gospodarski položaj svoje države kot slab. Najslabše ocenjujejo gospodarski položaj države prebivalci nekaterih novih držav članic; na dnu lestvice so Litva, Estonija, Latvija ter Irska, kjer več kot 90% vprašanih meni, da je njihov gospodarski položaj slab.

Gospodarski položaj Evrope



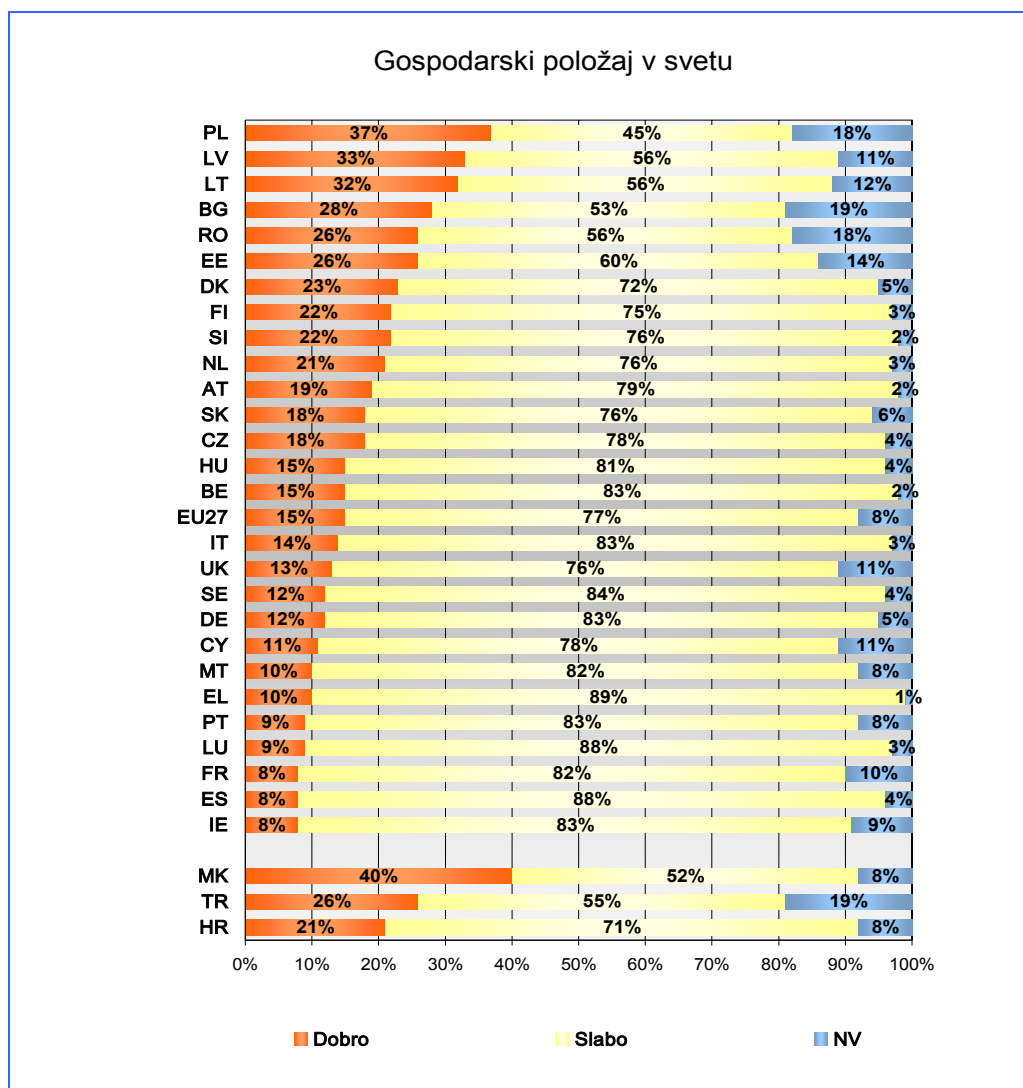
Gospodarski položaj Evrope ocenjuje kot dober 32% Slovencev, medtem ko jih 66% meni, da je le-ta slab. Od predhodnega merjenja v januarju 2009 (EB71.1) se je delež vprašanih Slovencev, ki menijo, da je gospodarski položaj Evrope dober, zmanjšal za 9 odstotnih točk, za 8 odstotnih točk pa je v Sloveniji porasel delež odgovorov, da je gospodarski položaj Evrope slab.

V povprečju v državah EU27 23% vprašanih ocenjuje, da je gospodarski položaj Evrope dober, 68% pa, da je ta slab. V obdobju od predhodnega merjenja (EB71.1) je tako delež ocen, da je evropsko gospodarstvo v dobri kondiciji, poraslo za odstotno točko (iz 22% v EB71.1), za dve odstotni točki pa je upadel delež odgovorov, da je evropsko gospodarstvo v slabi kondiciji.

Nove države članice ocenjujejo kondicijo gospodarstva v Evropi bolje kakor EU15. Da je stanje evropskega gospodarstva dobro, meni namreč kar 38% vprašanih v EU12, ter le vsak peti vprašani v EU15.

Najbolje ocenjujejo stanje gospodarstva v Evropi vprašani na Poljskem (48% kot dobro), Danskem (47% dobro) in Cipru (43% dobro). Najslabše mnenje o stanju evropskega gospodarstva pa so izrazili na Irskem (10% ocenjuje kot dobro), Portugalskem (12% kot dobro), Franciji in Španiji (oboje 14% ocen dobro).

Gospodarski položaj v svetu



22% vprašanih v Sloveniji ocenjuje stanje svetovnega gospodarstva kot dobro, 76% pa meni, da je to slabo. V povprečju vprašani v EU27 slabše ocenjujejo kondicijo gospodarstva v svetu kakor Slovenci. Le 15% Evropejcev namreč meni, da je svetovni gospodarski položaj dober in 77% jih meni, da je ta slab.

Od prejšnjega merjenja v januarju 2009 (EB71.1) je ocena svetovnega gospodarskega stanja kot dobrega med anketiranimi Slovenci upadla za 5 odstotnih točk (iz 27%), za 16 odstotnih točk pa je med Slovenci poraslo mnenje, da je položaj svetovnega gospodarstva slab.

Na ravni EU27 beležimo rahel premik v nasprotno smer: ocena »dobro« za svetovno gospodarstvo je porasla za odstotno točko, ocena »slabo« pa je v EU27 v povprečju upadla za 2 odstotni točki.

Najbolje ocenjujejo kondicijo svetovnega gospodarstva vprašani na Poljskem (37% dober), v Latviji (33%) ter Litvi (32%). Najslabše ocenjujejo kondicijo gospodarstva v svetu Grki (89% jih meni, da je slabo), Španci (88% slabo) in Luksemburžani (88% slabo).

QJ6	Katera od sledečih trditev najbolje odraža položaj vašega gospodinjstva?
-----	--

Tretjina (32%) vprašanih v Sloveniji živi z dolgoročnimi pričakovanji o tem, kakšno bo njihovo gospodinjstvo v naslednjem letu ali dveh. 30% vprašanih ima za svoje gospodinjstvo izdelano predstavo le za naslednjih šest mesecev. Najmanjši delež – slaba tretjina (28%) - Slovencev meni, da nimajo možnosti delanja načrtov in živijo iz dneva v dan.

Primerljiva slika je na ravni EU, kjer sicer večji delež vprašanih (35%) meni, da jim situacija ne dovoljuje dolgoročnejšega delanja načrtov, tako da živijo iz dneva v dan. 31% Evropejcev ima izdelana dolgoročna pričakovanja za leto ali dve vnaprej, 29% pa za obdobje šestih mesecev.

Vprašani v starih državah članicah imajo izdelana pričakovanja za daljši čas kakor v državah članicah, pridruženih v letu 2004 in kasneje. V EU15 ima 35% vprašanih pričakovanja za leto ali dve vnaprej, medtem ko je ta odgovor podalo le 16% vprašanih v EU12. V EU12 je v povprečju večina vprašanih (44%) odgovorilo, da ne morejo delati načrtov in živijo iz dneva v dan.

QA3a	Kakšna so vaša pričakovanja za naslednjih dvanajst mesecev: ali bo naslednjih dvanajst mesecev boljše, slabše, ali enako, ko gre za...?
------	---

Vaše življenje na splošno

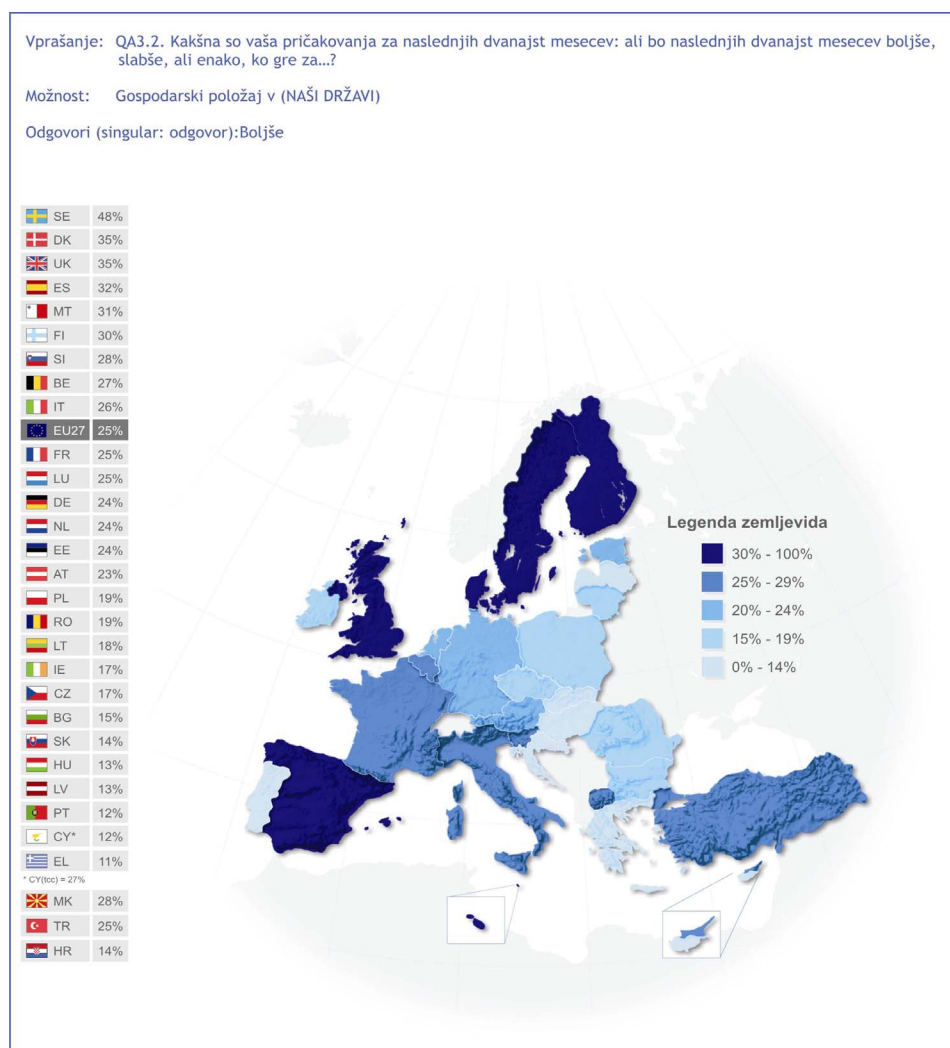
V naslednjih 12 mesecih večina Slovencev (55%) pričakuje, da se njihovo življenje ne bo spremenilo. 27% Slovencev pričakuje spremembe na boljše, 17% pa meni, da se bo njihovo življenje poslabšalo. V primerjavi s predhodnim merjenjem EB71.1 so tokrat pričakovanja vprašanih nekoliko bolj optimistična, saj je porasel delež odgovorov, da se bo življenje vprašanih na splošno spremenilo na boljše (za 7 odstotnih točk iz 20% v EB71.1), upadel pa delež odgovorov, da se bo v prihodnjih 12 mesecih njihovo življenje poslabšalo (prav tako za 7 odstotnih točk iz 24% v EB71.1). Delež odgovorov, da bo življenje v prihodnjih 12 mesecih enako kot sedaj, je porasel za odstotno točko.

Odgovori vprašanih v EU27 so zelo podobni stanju v Sloveniji: spremembe na bolje pričakuje 27% vprašanih Evropejcev, spremembe na slabše pričakuje 17%, da bo življenje v splošnem ostalo enako, pa pričakuje 56% vprašanih v EU27.

Največja pričakovanja glede prihodnosti imajo Švedi, kjer jih kar 41% pričakuje, da bo njihovo življenje v prihodnjih 12 mesecih boljše, 56% pa, da bo ostalo enako. V Združenem kraljestvu pričakuje obrat na boljše v prihodnjih 12 mesecih 40% vprašanih (49% da bo ostalo enako), na Danskem pa 33% (63% pa da bo ostalo enako).

Najbolj pesimistični glede svojega življenja v prihodnjih 12 mesecih so Portugalci, od katerih pričakuje spremembe na bolje 13% vprašanih, po 16% vprašanih pa pričakuje spremembe na bolje na Madžarskem (46% enako, 37% slabše), v Avstriji in Nemčiji (oboje 67% enako, 15% slabše).

Gospodarski položaj v Sloveniji



Spremembe gospodarskega položaja Slovenije na boljše v naslednjih 12 mesecih pričakuje 28% Slovencev, 39% pričakuje poslabšanje gospodarskega položaja, 31% pa meni, da sprememb ne bo. Odgovori Slovencev so nad povprečjem EU27, kjer pričakuje spremembe gospodarskega položaja v svoji državi v povprečju 25% vprašanih, 34% jih napoveduje poslabšanje, 36% pa ne pričakuje sprememb.

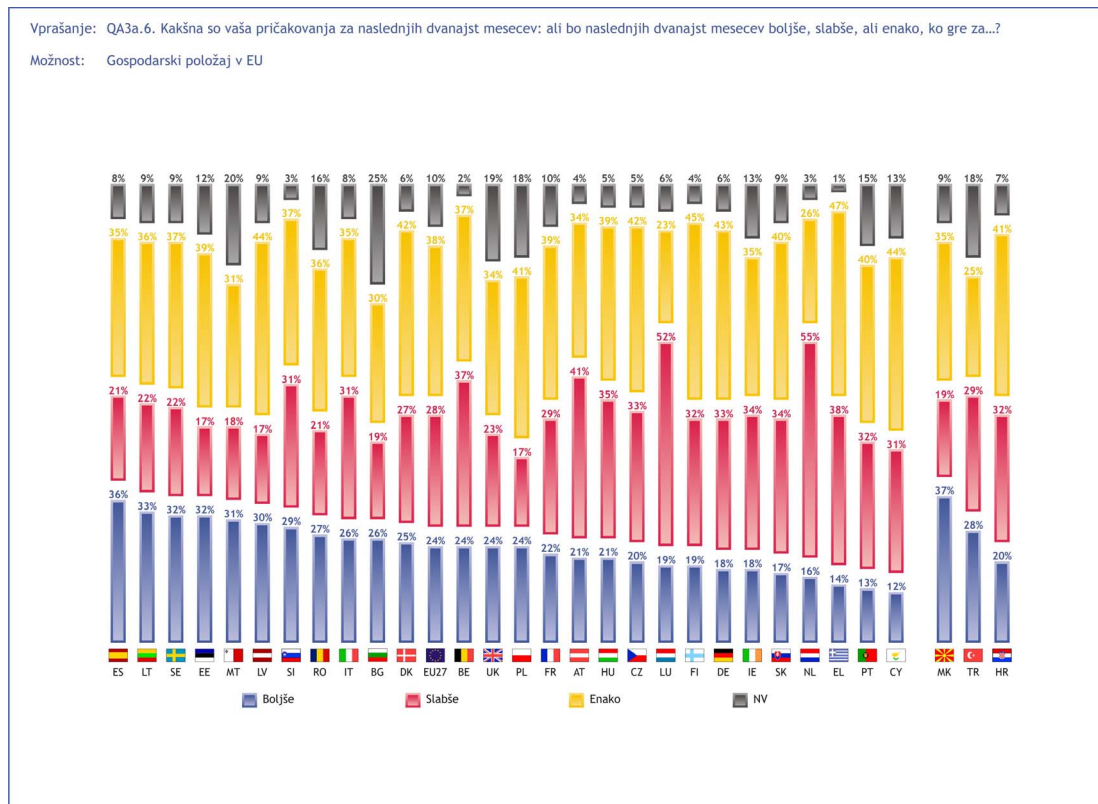
Tako Slovenci kot tudi v povprečju vprašani v EU27 izražajo več zaupanja v prihodnji gospodarski položaj kot v prejšnjem merjenju v januarju 2009. Delež odgovorov, da bo v prihodnjih 12 mesecih gospodarski položaj Slovenije boljši, je porasel za 11 odstotnih točk (v EB71.1 je bilo 17% takšnih odgovorov), delež odgovorov, da se bo gospodarski položaj poslabšal, pa je upadel za 14 odstotnih točk (iz 54% v EB71.1). Delež odgovorov »bo ostalo enako« je porasel za 4 odstotne točke.

Na ravni EU27 je delež odgovorov o izboljšanju gospodarskega položaja porasel za 10 odstotnih točk (iz 15% v EB 71.1), da se bo to poslabšalo, je odgovorilo 19 odstotnih točk manj vprašanih kot v EB71.1 (53%), da se ne bo spremenil, pa pričakuje 12 odstotnih točk več vprašanih na ravni EU27 kot v prejšnjem merjenju (28% v EB71.1).

Največ v prihodnjem letu od svojega gospodarstva pričakujejo Švedi, saj jih skoraj polovica – 48% - pričakuje izboljšanje švedskega gospodarstva (17% poslabšanje, 32% pa ne pričakuje sprememb). Sledijo jim Danci (35% izboljšanje, 19% poslabšanje, 44% brez sprememb) ter

državljeni Združenega kraljestva (35% izboljšanje, 26% poslabšanje, 34% brez sprememb). V ostalih državah EU27 v prihodnjih 12 mesecih pričakuje izboljšanje svojega gospodarstva manj kot tretjina vprašanih.

Gospodarski položaj v EU



Izboljšanje gospodarskega položaja v Evropi v naslednjih 12 mesecih pričakuje 29% vprašanih Slovencev, 31% pričakuje njegovo poslabšanje, največ - 37% - pa glede evropskega gospodarstva ne pričakuje sprememb.

Pričakovanja Slovencev so tudi pri tem vprašanju višja kot v povprečju v EU27. V povprečju četrtina prebivalcev Unije (24%) namreč pričakuje izboljšanje gospodarskega položaja v Evropi, poslabšanje pričakuje 28% vprašanih, da bo gospodarski položaj Evrope enak kot trenutno, pa pričakuje 38% vprašanih.

Od predhodnega merjenja v EB71.1 so optimistična pričakovanja glede oživitve evropskega gospodarstva porasla, saj so prav vse države članice zabeležile več odgovorov, da se bo leto izboljšalo. Delež vprašanih Slovencev, ki menijo, da se bo stanje evropskega gospodarstva v prihodnjih 12 mesecih izboljšalo, je porasel za 12 odstotnih točk, za 19 odstotnih točk je upadel delež vprašanih, ki pričakujejo poslabšanje, za 12 odstotnih točk več pa je takšnih, ki na tem področju ne pričakujejo sprememb. Podobno se v povprečju dogaja tudi na ravni EU27: za 10 odstotnih točk je porasel delež tistih, ki glede evropskega gospodarstva pričakujejo spremembe na bolje, za 17 odstotnih točk pa se je zmanjšal delež tistih, ki pričakujejo njegovo poslabšanje. Delež tistih, ki na tem področju ne pričakujejo nobenih sprememb, se je povečal za 9 odstotnih točk. Največji skok v pričakovanjih so zabeležili na Malti, tam se je delež odgovorov, da se bo evropsko gospodarstvo izboljšalo, povečal kar za 21 odstotnih točk (iz 10% v EB71.1 na 31% v EB71.3).

Največje zaupanje imajo v evropsko gospodarstvo v prihodnjih 12 mesecih vprašani v Španiji (36% meni, da se bo to izboljšalo, 21% da se bo poslabšalo in 35% da bo ostalo enako), Litvi

(33% boljše, 22% slabše in 36% enako), Estoniji (32% boljše, 17% slabše in 39% enako) ter na Švedskem (32% boljše, 22% slabše in 37% enako).

Najmanj zaupanja v evropsko gospodarstvo pa so pokazali vprašani v nekaterih državah južne Evrope. Na dnu seznama držav so Ciprčani (12% boljše, 31% slabše, 44% enako), Portugalci (13% boljše, 32% slabše in 40% enako) ter Grki (14% boljše, 38% slabše in 47% enako).

Gospodarski položaj v svetu

Največ - 37%- vprašanih Slovencev meni, da bo gospodarski položaj v svetu v prihodnjih 12 mesecih ostal enak. Da se bo izboljšal, verjame 28% vprašanih, da se bo poslabšal, pa je odgovorilo 31% vprašanih Slovencev.

Odgovori Slovencev so v povprečju bolj optimistični kot na ravni EU27, kjer v izboljšanje kondicije svetovnega gospodarstva verjame 24% vprašanih (30% v poslabšanje, 36% enako stanje).

V primerjavi s prejšnjim merjenjem (EB71.1) je v Sloveniji porasel delež tistih, ki verjamejo v izboljšanje svetovnega gospodarstva (za 11 odstotnih točk) ter tistih, ki menijo, da bo kondicija svetovnega gospodarstva ostala na enaki ravni (za 10 odstotnih točk). Delež tistih, ki menijo, da se bo kondicija svetovnega gospodarstva poslabšala, je upadel za 21 odstotnih točk. Skoraj identično se je mnenje vprašanih spremenilo tudi na ravni EU.

V izboljšanje kondicije svetovnega gospodarstva verjame 33% Špancev in Latvijcev ter 32% Litovcev in Švedov. V najmanjši meri zaupajo v izboljšanje svetovnega gospodarstva na Cipru (10%), v Grčiji (12%) ter na Portugalskem (13%).

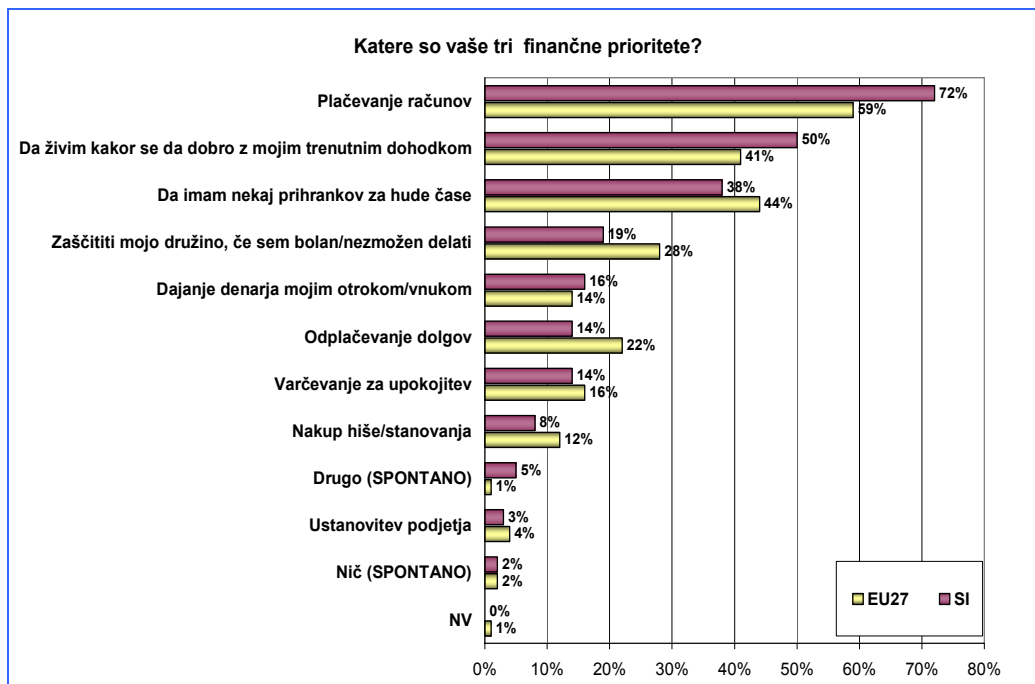
QA5a	In za vas osebno, kateri sta dve najpomembnejši zadevi, s katerima se trenutno vi soočate?
------	--

Vsak vprašani je lahko izbral največ dva izmed spodaj ponujenih odgovorov na vprašanje.

Med najpomembnejšimi zadevami, s katerimi se trenutno soočajo vprašani na osebni ravni, je tako kot v prejšnjem merjenju EB71.1 daleč pred vsemi drugimi odgovori dvig cen/inflacija (44%). Od prejšnjega merjenja je delež teh odgovorov porasel za odstotno točko. Drugo najbolj pereče področje za vprašane v Sloveniji so pokojnine (24%; v EB71.1 23%), na tretjem pa gospodarski položaj (17%; v EB71.1 20%). Najmanj pomena Slovenci na osebni ravni pripisujejo terorizmu, obrambi/zunanjim zadevam ter priseljevanju.

Področji, ki jim od prejšnjega merjenja vprašani na osebni ravni pripisujejo nekoliko manjši pomen, sta brezposelnost (upad za 3 odstotne točke na 14%) ter stanovanjska problematika (prav tako upad za 3 odstotne točke na 6%).

Na ravni EU27 se vprašani prav tako najpogosteje soočajo z dvigom cen/inflacijo (kot prednostno jo navaja 38% vprašanih), na drugem mestu pa so Evropejci kot prioriteto področje opredelili gospodarski položaj (26%). Na ravni EU27 so za posameznega državljanca manj pomembna področja obramba/zunanje zadeve (1%), priseljevanje (2%) ter energetska vprašanja (3%).

QC5 Katere so vaše tri finančne prioritete?


Vsak vprašani je lahko izbral največ tri izmed spodaj ponujenih odgovorov na vprašanje.

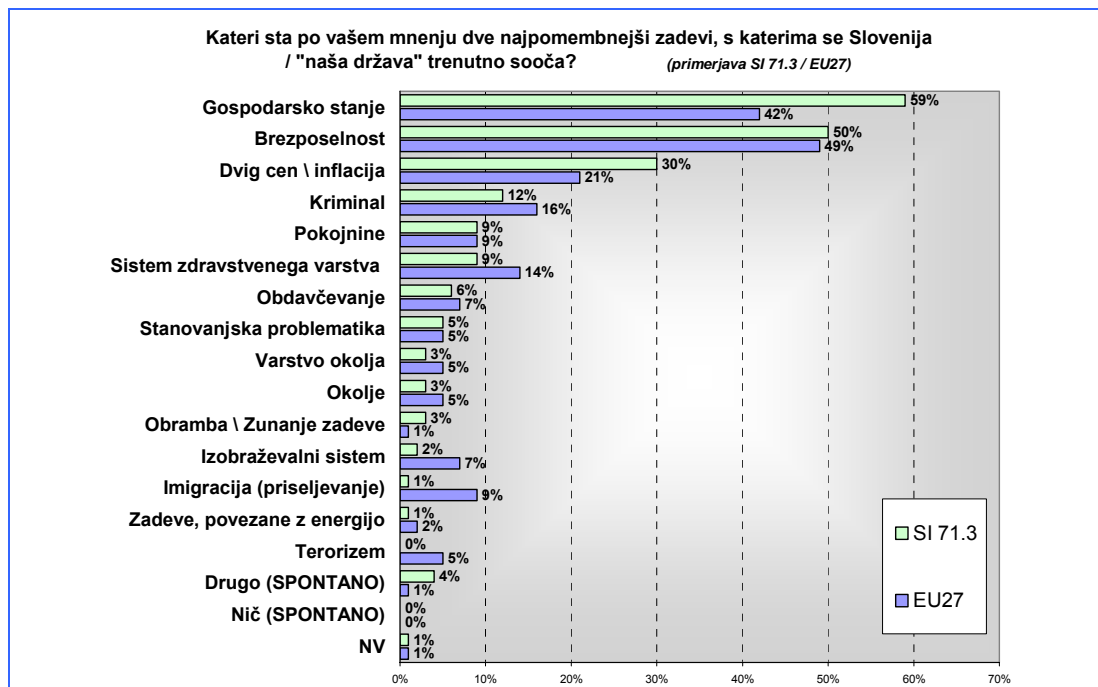
Največ Slovencev je kot eno izmed treh finančnih prioritet navedlo plačevanje računov (72%). Drug najpogostejši odgovor je, da skušajo s trenutnim dohodkom živeti kar se le da dobro (50%), kot tretje pa si skušajo vprašani zagotoviti nekaj prihrankov za hude čase (38%). V Sloveniji najmanj vprašanih kot finančno prioriteto postavlja ustanovitev podjetja (3%), nakup hiše ali stanovanja (8%) ter odplačevanje dolgov in varčevanje za upokojitev (oboje 14%).

Na ravni EU27 je enako kot v Sloveniji med prioritetami na prvem mestu plačevanje računov (59%), sledita pa odgovora »imeti nekaj prihrankov za hude čase« (44%) ter »s trenutnim prihodkom živeti kar se da dobro« (41%).

Od predhodnega merjenja tega vprašanja v EB63.2 (spomladi 2005) so finančne prioritete Slovencev ostale enake, vendar pa je delež vsakega od odgovorov v EB71 nekoliko upadel v primerjavi z EB63.2. Za 6 odstotnih točk pa je porasla težnja, da bi dali nekaj denarja svojim otrokom oz. vnukom (iz 10% na 16% v EB71).

QA4a Kateri sta po vašem mnenju dve najpomembnejši zadevi, s katerima se Slovenija trenutno sooča?

Na vprašanje so lahko vprašani podali največ dva izmed ponujenih odgovorov.



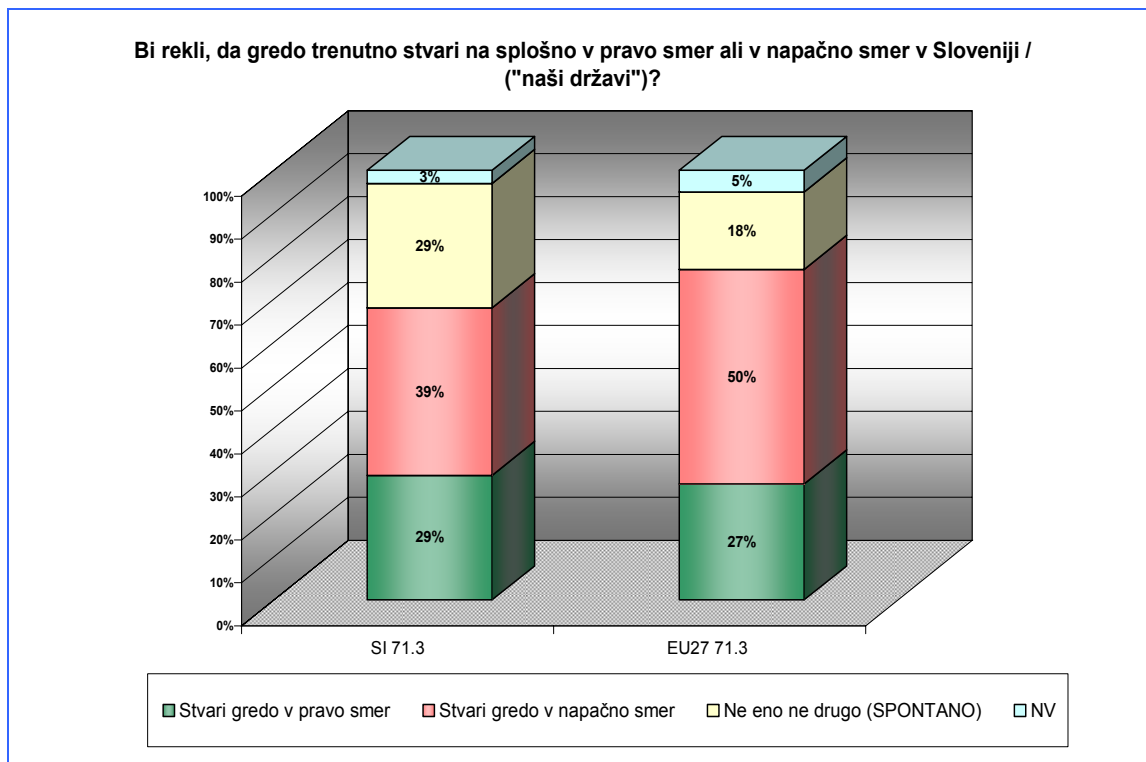
Za več kot polovico Slovencev (59%) je trenutno najpomembnejša zadeva, s katero se sooča Slovenija, trenutno stanje gospodarstva. Na drugem mestu se je znašla problematika brezposelnosti, ki jo je kot prednostno opredelila polovica vprašanih. Med pomembnejšimi zadevami za Slovenijo je 30% vprašanih označilo tudi inflacijo, sledijo pa kriminal (12%), zdravstveni sistem (9%) in pokojnine (9%).

Od prejšnjega merjenja se mnenje vprašanih o najpomembnejših zadevah v Sloveniji ni pomembno spremenilo; problematika gospodarskega položaja je v odgovorih porasla za odstotno točko, deleža odgovorov o brezposelnosti in dvigu cen/inflaciji pa sta se od merjenja v EB71.1 povečala za tri odstotne točke. Najbolj je v očeh vprašanih narasel problem kriminala, delež odgovorov je od EB71.1 porasel za 5 odstotnih točk (iz 7 na 12%).

Vprašani v EU27 v povprečju vidijo kot najpomembnejšo zadevo v državi brezposelnost, ki jo je izbrala skoraj polovica vprašanih (49%) v Uniji. Na drugem mestu po pomembnosti je trenutni gospodarski položaj (42%), na tretje mesto pa Evropejci postavljajo pojav dvigovanja cen/inflacije (21%). Večji pomen kot v Sloveniji so vprašani v EU27 pripisali kriminalu (16%) in zdravstvenemu sistemu (14%).

QA8a Bi rekli, da gredo trenutno stvari na splošno v pravo smer ali v napačno smer v...?

Sloveniji



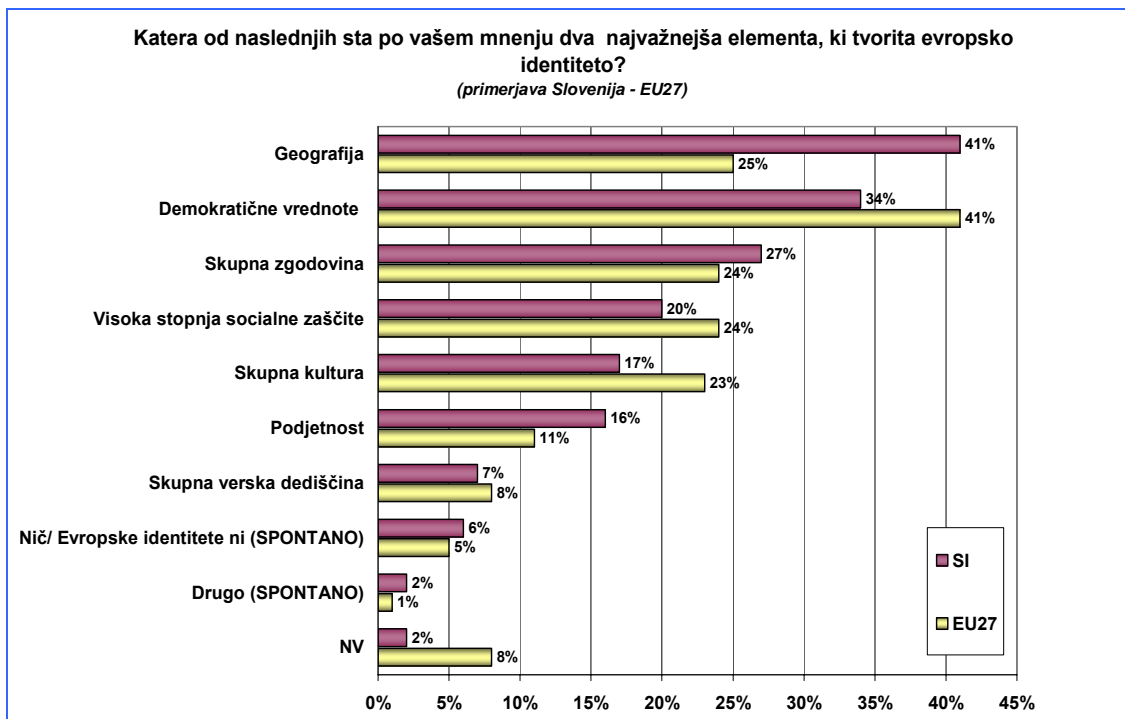
29% vprašanih v Sloveniji meni, da gredo stvari v državi trenutno v pravo smer, medtem ko je 39% vprašanih mnenja, da gredo stvari v napačno smer. Skoraj tretjina vprašanih (29%) meni, da stvari ne gredo niti v pravo niti v napačno smer.

Na ravni EU27 je razmerje odgovorov bolj pesimistično kot v Sloveniji. Da gredo stvari v pravo smer, ocenjuje 27% Evropejcev, kar polovica pa jih meni, da gredo stvari v njihovi državi v napačno smer. 18% vprašanih v EU27 se ni moglo odločiti za nobeno izmed obeh ponujenih odgovorov. Nekoliko bolj nezadovoljni z razvojem stvari so prebivalci starih članic Unije (stvari gredo v pravo smer – 26%, stvari gredo v napačno smer – 51% v EU15) kot v novo pridruženih članicah EU12 (stvari gredo v pravo smer – 28%, stvari gredo v napačno smer – 47%).

V največji meri so s potekom stvari v svoji državi zadovoljni vprašani v Luksemburgu, kjer več kot polovica vprašanih (54%) meni, da gredo stvari v pravo smer. Najmanj zadovoljstva pa so izrazili vprašani na Madžarskem in v Latviji, kjer je z razvojem zadovoljnih manj kot desetina vprašanih (Madžarska 7%, Latvija 9%).

II. EVROPSKA IDENTITETA

QE1 Katera od naslednjih sta po vašem mnenju dva najvažnejša elementa, ki tvorita evropsko identiteto?



Na vprašanje so lahko anketirani podali največ dva odgovora.

Po mnenju vprašanih v Sloveniji sta dva najvažnejša elementa, ki tvorita evropsko identiteto, geografska lega (41%) in skupne demokratske vrednote (34%). Nekoliko manjši pomen vprašani pripisujejo še skupni zgodovini (27%), visoki stopnji socialne zaščite (20%), skupni kulturi (17%) ter podjetnosti (16%).

V EU27 so vprašani na prvo mesto kot jedro evropske identitete postavili demokratske vrednote (41%), pri čemer so vprašani v EU15 temu pripisali bistveno večji pomen kot vprašani v EU12 (EU15 - 43%, EU12 - 33%). Na drugo mesto vprašani v EU27 v povprečju postavljajo geografijo (25%), tesno pa sledijo tudi skupna zgodovina (24%), visoka stopnja socialne zaščite (24%) ter skupna kultura (23%). Podobno kot v Sloveniji tudi na ravni EU27 vprašani najmanj pomena pripisujejo podjetnosti ter skupni verski dediščini.

Da evropska identiteta ne obstaja, meni 6% vprašanih Slovencev.

QE2 Ljudje se razlikujejo po tem, kaj mislijo, da pomeni biti Slovenec. Katere od naslednjih so po vašem mnenju najvažnejše značilnosti Slovencev?

Več kot polovica vprašanih (51%) meni, da je najvažnejše za oblikovanje nacionalne identitete obvladovanje slovenskega jezika. Druga najpomembnejša značilnost je »počutiti se slovensko« (41%), na tretjem mestu je biti rojen v Sloveniji (37%). Sledijo še deljenje slovenske skupne tradicije (32%), uveljavljanje državljanskih pravic (npr. volilne) (26%) ter biti vzgojen in izšolan v Sloveniji (22%).

Obvladovanje jezika lastne države so kot pomemben faktor pri oblikovanju nacionalne identitete opredelili tudi vprašani v nekaterih drugih državah: jezik je najpomembnejši dejavnik za oblikovanje nacionalne identitete tudi za Estonce (60%), sledijo Nemci (57%), Danci (56%) ter Slovaki in Finci, kjer je odstotek enak kot v Sloveniji (51%).

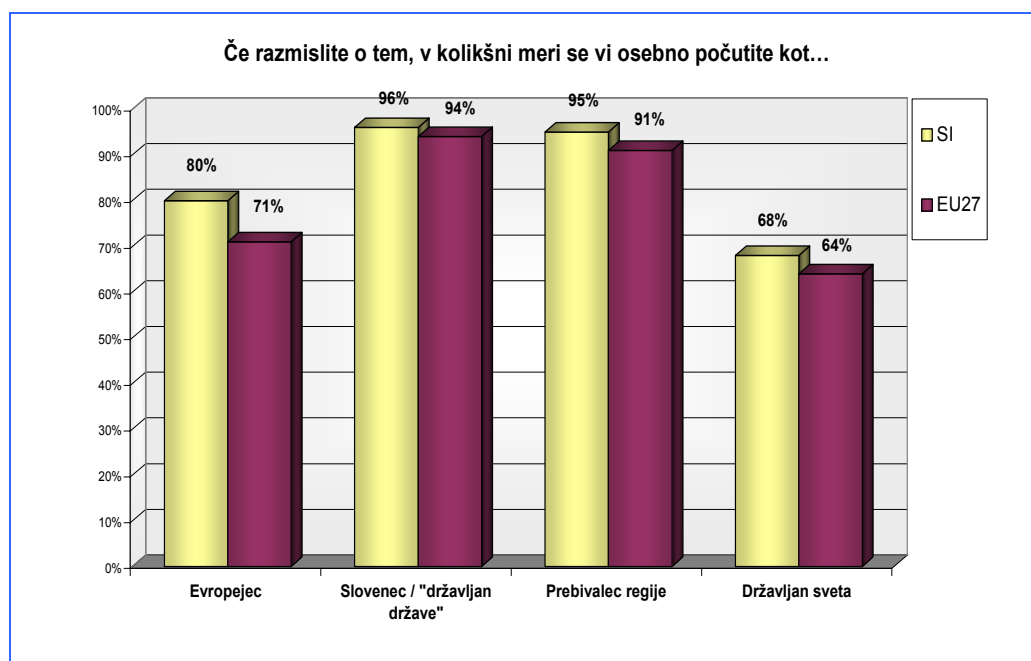
Prebivalci Unije so kot najpomembnejše značilnosti svoje nacionalnosti v povprečju na prvem mestu v enaki meri izpostavili občutenje lastne nacionalnosti ter pomembnost biti rojen v državi, katere identiteto občutiš (oboje 42%). Velik pomen so v EU27 pripisali tudi deljenju nacionalnih kulturnih tradicij (37%), obvladovanju nacionalnega jezika (32%), uveljavljanju državljskih pravic (29%) ter vzgoji v svoji državi (25%).

QE3	In za katere od naslednjih značilnosti menite, da so najvažnejše v smislu biti Evropejec?
------------	---

51% Slovencev meni, da je najpomembnejša značilnost, ki opredeljuje Evropejca, to da se počutiš kot Evropejec. Dobra tretjina meni, da je pomembno, da se rodiš v Evropi, za 28% je najvažnejše obvladovanje kakega evropskega jezika (poleg svojega materinega), 27% jih pripisuje pomen uveljavljanju državljskih pravic, 25% vprašanim je pomembno deljenje evropskih kulturnih tradicij, 23% pa meni, da je pomembno biti vzgojen v evropski državi.

Podobno kot v Sloveniji razmišljajo o evropski identiteti tudi na ravni EU27. Največ vprašanih (41%) meni, da je najvažnejša značilnost počutiti se Evropejec. Na drugem mestu je odgovor biti rojen v Evropi (39%). Večji pomen kot v Sloveniji pripisujejo v povprečju v Uniji deljenju evropskih kulturnih tradicij (31%), visok delež odgovorov pa so podali tudi glede uveljavljanja državljskih pravic (29%) ter pomen vzgoje v evropski državi (27%). Manjši pomen kot v Sloveniji pa vprašani na ravni EU27 pripisujejo znanju katerega drugega evropskega jezika poleg lastnega (18%).

QE4	Če razmislite o tem, v kolikšni meri se vi osebno počutite kot...
------------	---



Ob primerjanju različnih kategorij identitete se vprašani v Sloveniji sami v največji meri počutijo kot Slovenci (96%), skoraj tako močno pa se čutijo prebivalce svoje regije (95%). Nekoliko manj se vprašani počutijo Evropejce (80%), najmanj pa se lahko identificirajo kot »državljeni sveta« (68%).

V primerjavi s povprečjem EU27 je razlika glede občutka identitete Slovencev najbolj opazna prav pri evropski identiteti, saj se kot Evropejce počuti za 9 odstotnih točk več vprašanih Slovencev kot znaša evropsko povprečje.

Sicer se na ravni EU27 vprašani z vsemi navedenimi kategorijami identificirajo nekoliko manj, vrstni red identitet je enak: 94% Evropejcev se počuti državljan svoja države, 91% prebivalca regije, 71% se jih počuti Evropejce, 64% pa kot »državljeni sveta«.

V največji meri se čutijo Evropejce Slovaki (90%), Luksemburžani (89%) ter Švedi (88%), v najmanjši meri pa državljani Združenega kraljestva, kjer se Evropejca počuti manj kot polovica vprašanih (48%).

III. SLOVENIJA IN EU

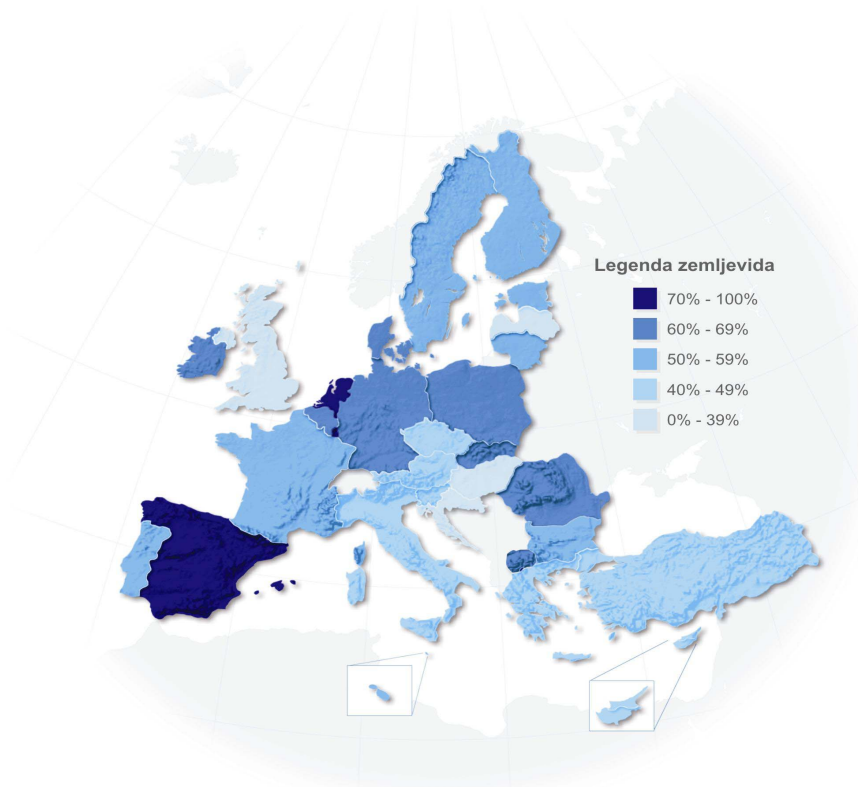
QA6a Splošno gledano, ali mislite, da je članstvo Slovenije v Evropski uniji ...?

Vprašanje: QA6. Splošno gledano, ali mislite, da je članstvo (NAŠA DRŽAVA) v Evropski uniji ...?

Odgovori (singular: odgovor): Dobra stvar

	LU	79%
	NL	72%
	ES	71%
	IE	69%
	BE	66%
	SK	66%
	RO	66%
	DK	65%
	DE	61%
	PL	60%
	EE	59%
	LT	57%
	MT	57%
	SE	54%
	EU27	53%
	FI	52%
	BG	51%
	FR	50%
	PT	50%
	IT	48%
	SI	48%
	CY*	47%
	EL	45%
	CZ	42%
	AT	41%
	HU	32%
	UK	28%
	LV	25%
	MK	64%
	TR	48%
	HR	24%

* CY(toc) = 45%



Slaba polovica Slovencev (48%) misli, da je članstvo Slovenije v Evropski uniji dobra stvar. Da je članstvo v Uniji slaba stvar, meni 14% vprašanih, 36% pa meni, da to ni niti dobra niti slaba stvar.

Mnenje Slovencev o oceni članstva v Uniji je pod evropskim povprečjem.

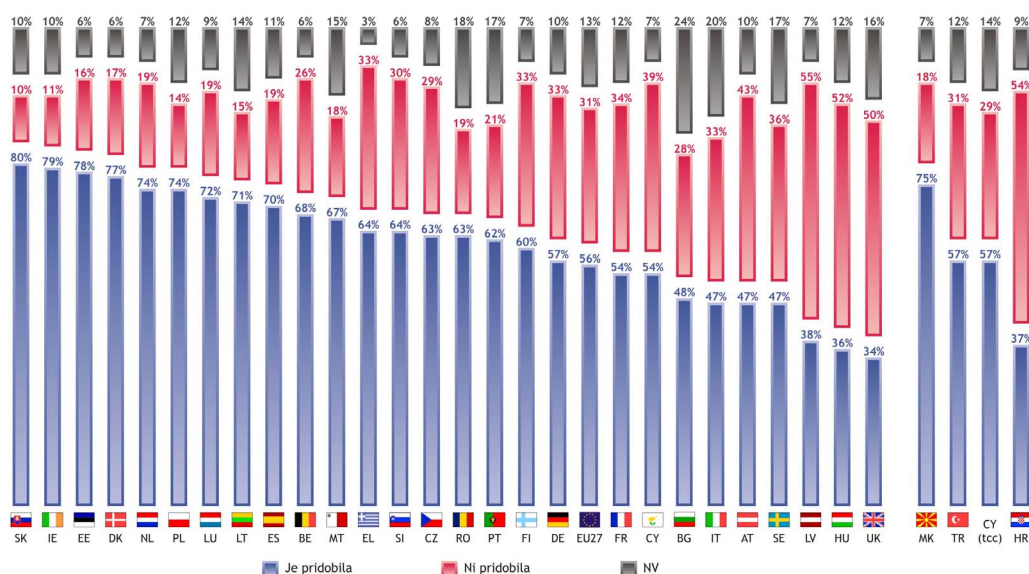
Od prejšnjega merjenja v EB71.1 je delež tistih, ki menijo, da je članstvo dobra stvar, upadel za 9 odstotnih točk (iz 57% v EB71.1). Mnenje, da je članstvo Slovenije v Evropski uniji slaba stvar, je od prejšnjega merjenja poraslo za 5 odstotnih točk (iz 9% v EB71.1).

Na ravni EU27 je v pozitivne posledice članstva države v Evropski uniji prepričanih 53% vprašanih, 15% pa članstvo vidi kot slabo. Od prejšnjega merjenja je v povprečju ocena članstva kot pozitivnega porasla za odstotno točko, za prav toliko pa je upadla ocena, da je članstvo slaba stvar.

Najbolje ocenjujejo članstvo v Evropski uniji Luksemburžani (79% dobro), Nizozemci (72%) ter Španci (71%). V najmanjšem deležu ocenjujejo članstvo kot dobro v Latviji (25%), Združenem kraljestvu (28%) ter na Madžarskem (32%).

QA7a Če upoštevate vse vidike, bi rekli, da je Slovenija s članstvom v Evropski uniji v splošnem pridobila ali ne?

Vprašanje: QA7. Če upoštevate vse vidike, bi rekli, da je Slovenija s članstvom v Evropski uniji v splošnem pridobila ali ne?

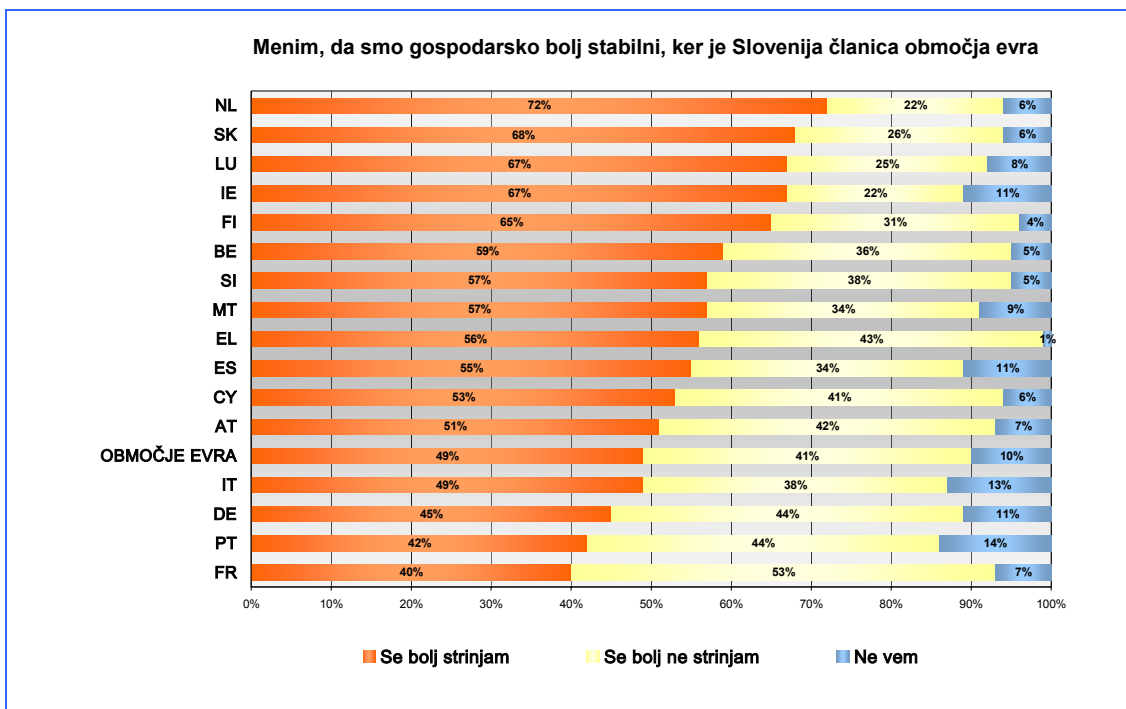


64% Slovencev ocenjuje, da je Slovenija s članstvom v Evropski uniji v splošnem pridobila. Delež vprašanih, ki menijo, da Slovenija s članstvom ni pridobila, je 30-odstoten.

Delež vprašanih v Sloveniji, ki se strinjajo z mnenjem, da je Slovenija s članstvom pridobila, ostaja višji od evropskega povprečja (56%), čeprav je v obeh skupinah opazen premik (upad za 9 odstotnih točk tistih, ki menijo, da je Slovenija s članstvom pridobila in povečanje za 7 odstotnih točk tistih, ki menijo, da Slovenija s članstvom ni pridobila). Da država s članstvom ni pridobila, na ravni EU27 meni 31% državljanov Unije. Več kot tri četrtine vprašanih meni, da je država s članstvom pridobila, na Slovaškem (80%), Irskem (79%), Estoniji (78%) in Danskem (77%). Najmanj vprašanih je takšnega mnenja v Združenem kraljestvu (34%), na Madžarskem (36%) ter Latviji (38%).

QA12a Za vsako naslednjo trditev mi prosim povejte, ali se z njo bolj strinjate ali bolj ne strinjate?

Menim, da smo gospodarsko bolj stabilni, ker je Slovenija članica območja evra



Da je Slovenija gospodarsko bolj stabilna zaradi članstva v območju evra, meni več kot polovica (57%) vprašanih v Sloveniji. 38% se jih s to trditvijo ne strinja. Od prejšnjega merjenja oktobra 2008 je strinjanje vprašanih s postavljeno trditvijo v Sloveniji upadlo za 8 odstotnih točk (iz 65% v EB70).

V povprečju se v drugih članicah območja evra vprašani s trditvijo strinjajo v manjši meri kakor v Sloveniji, saj vprašanju pritrjuje manj kot polovica vprašanih v državah članicah območja evra (49%). 41% vprašanih v državah območja evra pa meni, da članstvo v območju evra ne povečuje gospodarske stabilnosti. Od prejšnjega merjenja je v povprečju v državah z evrom strinjanje, da evro povečuje gospodarsko stabilnost, poraslo za odstotno točko (iz 48% v EB70).

V največji meri gospodarsko stabilnost povezujejo s članstvom v območju evra Nizozemci (72%), nazadnje pridruženi Slovaki (68%), Irski (67%) ter Luksemburžani (67%). Najmanj se s tem mnenjem strinjajo Francozi (40%), Portugalci (42%) ter Nemci (45%).

Glas Slovenije šteje v EU

Več kot polovica Slovencev (59%) verjame, da glas Slovenije šteje v EU. Od zadnjega merjenja (EB70) neposredno po koncu predsedovanja Slovenije Svetu EU je strinjanje s to trditvijo občutno upadlo - za 20 odstotnih točk (iz 79%). S tem se je Slovenija na lestvici držav EU pomaknila pod povprečje držav sedemindvajseterice, ki v obdobju po volitvah v evropski parlament znaša 61%. Na ravni EU je v tem obdobju prepričanje, da glas države v EU šteje, poraslo za odstotno točko (iz 60% v EB70).

EU15 imajo večje zaupanje v moč glasu svoje države v Evropski uniji kot članice, pridružene po 2004 (EU15 – 63%, EU12 – 52%). Slovenija se tako uvršča nad povprečje držav EU12.

Na vrhu seznama držav je Švedska (83%), ki je v času izvajanja ankete prevzemala predsedovanje Svetu EU. Sledijo Francija (81%), Danska (79%) in Nemčija (78%). Najmanj so v moč glasu svoje države v EU prepričani vprašani v Latviji, Grčiji, Romuniji in Bolgariji.

Interesi Slovenije so v EU dobro upoštevani

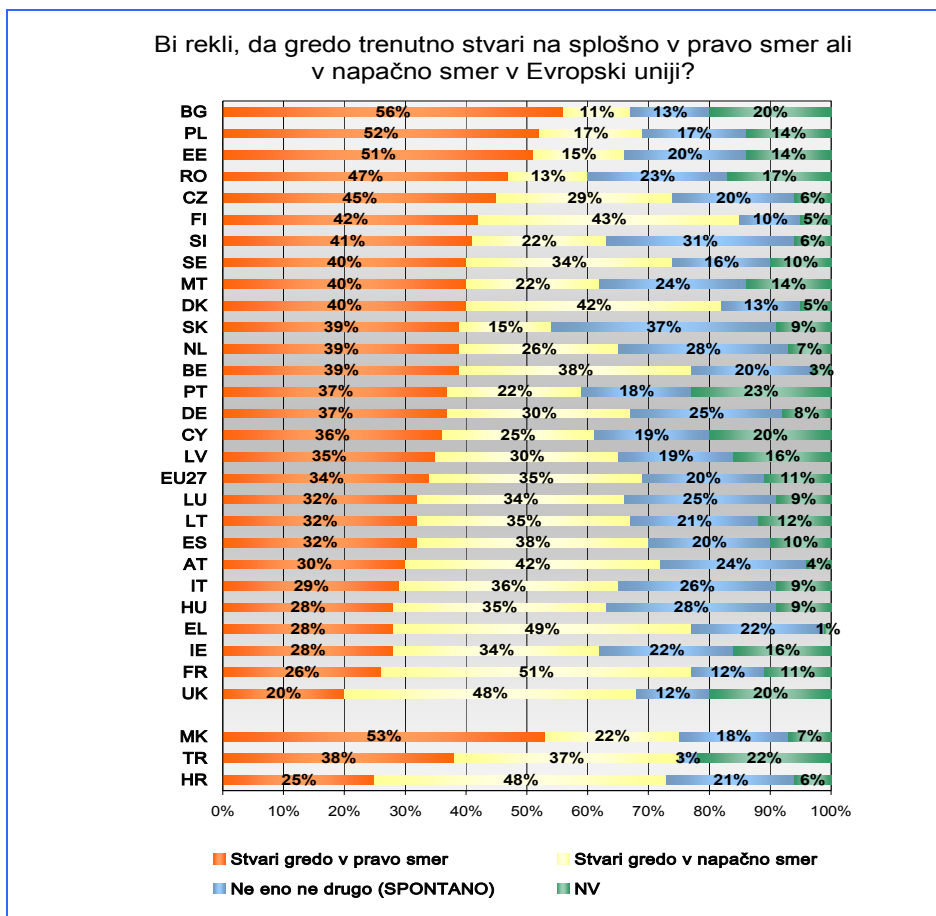
Slaba tretjina (32%) vprašanih Slovencev verjame, da so interesi Slovenije v EU dobro upoštevani. Od predhodnega merjenja po koncu predsedovanja Slovenije Svetu EU je to prepričanje upadlo za 21 odstotnih točk (iz 53% v EB70), tako da je mnenje Slovencev pod povprečjem EU27 (44%).

Najbolj verjamejo, da so interesi njihove države v EU upoštevani, na Švedskem (61%), sledijo Danska (56%), Slovaška (56%) in Nemčija (55%). Najmanj pa to mnenje delijo vprašani v Latviji (18%), Združenem kraljestvu (31%), na Finskem (31%) ter v Grčiji (31%).

IV. EU V OČEH SLOVENSKEGA DRŽAVLJANA

QA8a

Bi rekli, da gredo trenutno stvari na splošno v pravo smer ali v napačno smer v Evropski uniji?



41% Slovencev je mnenja, da gredo stvari v pravo smer v Evropski uniji, s čimer se Slovenija uvršča nad povprečje držav Evropske unije. Slaba četrtina vprašanih (22%) je mnenja, da stvari ne gredo v pravo smer v EU, 31% pa meni, da niti eno niti drugo.

Od merjenja pred 5 meseci (EB71.1) je med Slovenci za 7 odstotnih točk upadlo mnenje, da gredo stvari v pravo smer v Evropski uniji. Delež skeptikov, ki menijo, da stvari gredo v napačno smer, se je povečal za odstotno točko, za 6 odstotnih točk pa se je povečal delež tistih, ki menijo, da niti eno niti drugo.

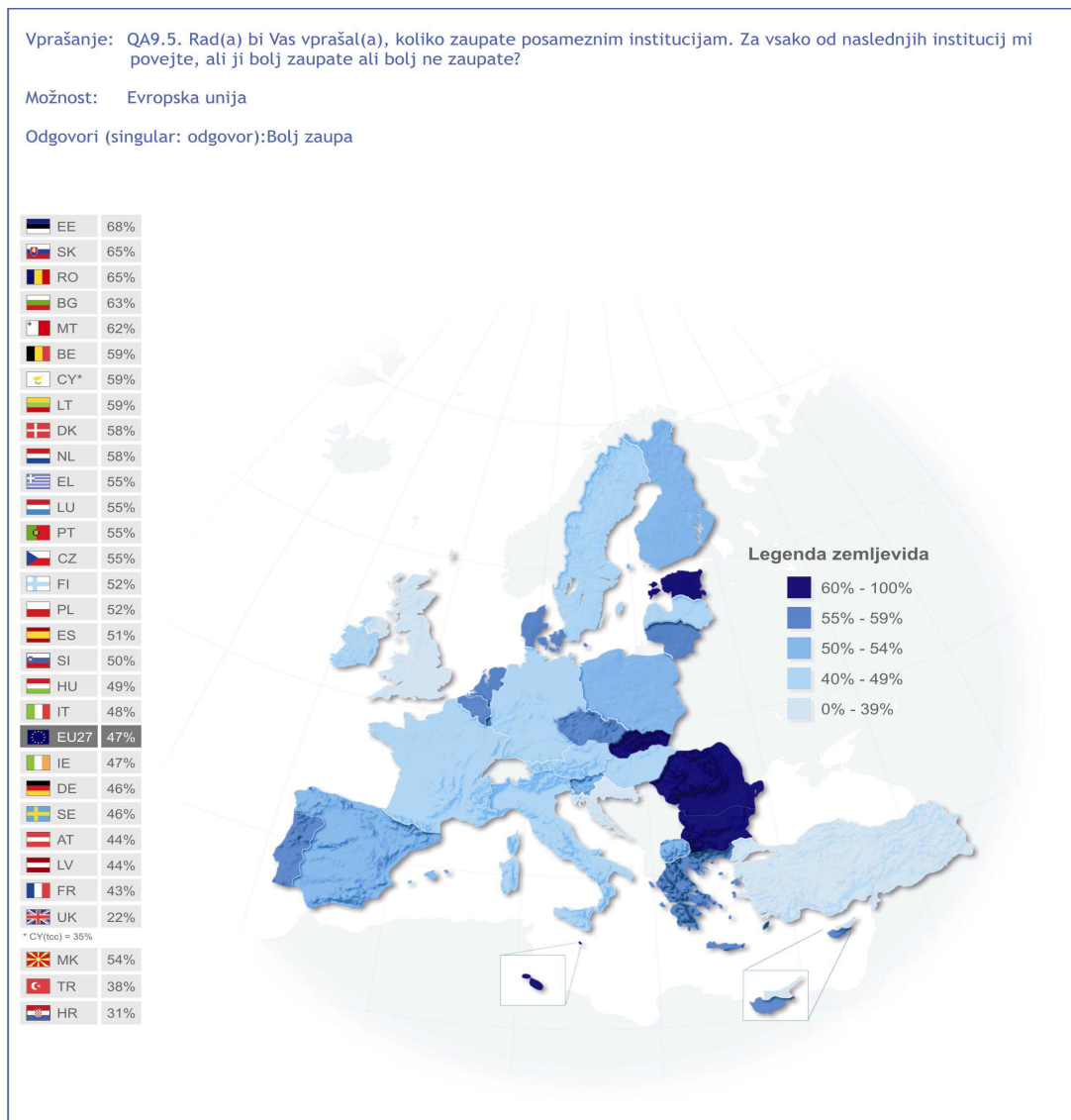
Na ravni Evropske unije je javno mnenje razdeljeno: dobra tretjina (34%) vprašanih meni, da gredo stvari v pravo smer, le za odstotno točko več (35%) vprašanih pa jih meni, da gredo stvari v Uniji v napačno smer. Po mnenju petine vprašanih stvari ne gredo niti v pravo niti v napačno smer.

Pri tem vprašanju so izrazite razlike med starimi in novimi članicami EU. V EU15 v povprečju le 30% vprašanih meni, da gredo stvari v EU v pravo smer, medtem ko to mnenje v EU12 deli 46% vprašanih. Najbolj prepričani so v to v Bolgariji, na Poljskem in v Estoniji, kjer je več kot polovica vprašanih prepričana, da gredo stvari v Evropi v pravo smer. Na dnu lestvice sta Združeno kraljestvo (20%) in Francija (25%).

QA9

Rad(a) bi vas vprašal(a), koliko zaupate posameznim institucijam. Za vsako od naslednjih institucij mi povejte, ali ji bolj zaupate ali bolj ne zaupate?

Evropska unija

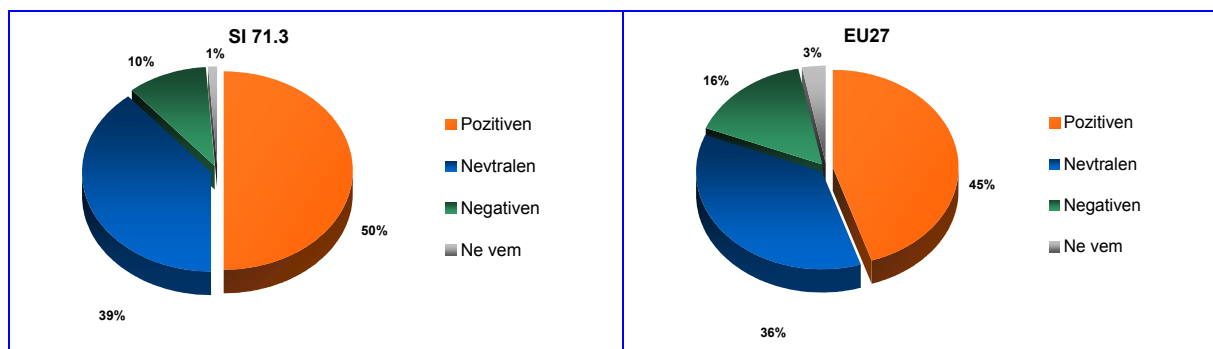


Polovica Slovencev (50%) zaupa Evropski uniji, 45% pa ji bolj ne zaupa. Stopnja zaupanja v Evropsko unijo je od prejšnjega merjenja v EB71.1 upadla za 8 odstotnih točk. S tem se je Slovenija, ki je v prejšnjih merjenjih beležila visoko stopnjo zaupanja, tokrat približala evropskemu povprečju (47%), ki ga sicer še vedno presega. Na ravni EU27 spremembe v ravni zaupanja skorajda ni zaznati; za odstotno točko se je povečal le delež tistih, ki Evropski uniji bolj ne zaupajo.

Ponovno je opaziti razlike v mnenju prebivalcev EU15 in EU12. Med državljani EU15 Uniji zaupa 44% vprašanih, v EU12 pa 56% vprašanih.

Najvišjo stopnjo zaupanja so pokazali vprašani v Estoniji (68%), Romuniji (65%) in na Slovaškem (65%). Na dnu lestvice so podobno kot v prejšnjem merjenju državljani Združenega kraljestva (22%), Francozi (43%), Avstrijci in Latvijci (44%).

QA10 Ali ima Evropska unija za vas na splošno zelo pozitiven, dokaj pozitiven, nevtralen, dokaj negativen ali zelo negativen ugled?

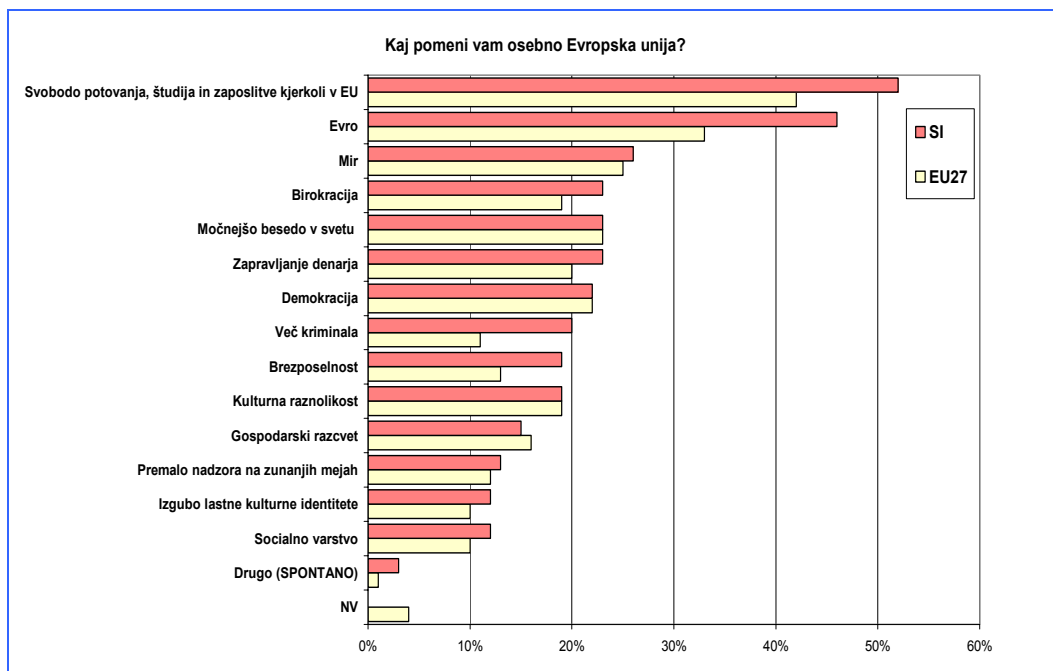


Evropska unija ima pozitiven ugled za polovico Slovencev (za 5% zelo pozitiven, za 45% pa dokaj pozitiven). Od prejšnjega merjenja pred 5 meseci (EB71.1) predstavlja ta delež upad za 7 odstotnih točk, kljub temu pa slovensko povprečje ostaja nad povprečjem Evropske unije (45%).

Na ravni Evropske unije je stopnja ugleda med vprašanimi od prejšnjega merjenja (EB71.1) porasla za 2 odstotni točki.

Največji ugled uživa Evropska unija med vprašanimi v Romuniji, Bolgariji in na Irskem, najnižjega pa v Združenem kraljestvu, kjer (podobno kot v prejšnjih merjenjih) ima Unija za več vprašanih negativen kot pozitiven ugled.

QA11 Kaj pomeni vam osebno Evropska unija?



Vprašani so lahko podali več možnih odgovorov na vprašanje.

Za največji delež vprašanih v Sloveniji (52%) Evropska unija pomeni svobodo potovanja, študija in zaposlitve kjerkoli v EU. Kot drugi najpogostejši odgovor se med Slovenci pojavlja skupna valuta, evro (46%). Dobra četrtina (26%) vprašanih povezuje EU z mirom, nekoliko manj pa z večjo vlogo Unije v svetu, pa tudi z birokracijo in zapravljanjem denarja (vsi trije odgovori po 23%).

Odgovori v Sloveniji so relativno podobni povprečnim odgovorom v EU. Prve štiri kategorije odgovorov so v enakem zaporedju tako v Sloveniji kot v EU27, je pa med anketiranimi v Sloveniji podpora nekaterim izmed teh odgovorov močnejša. Najbolj izstopajo svoboda potovanja, študija in zaposlitve (10 odstotnih točk več kot v EU27); evro (13 odstotnih točk več kot v EU27) ter več kriminala (9 odstotnih točk več kot v EU27).

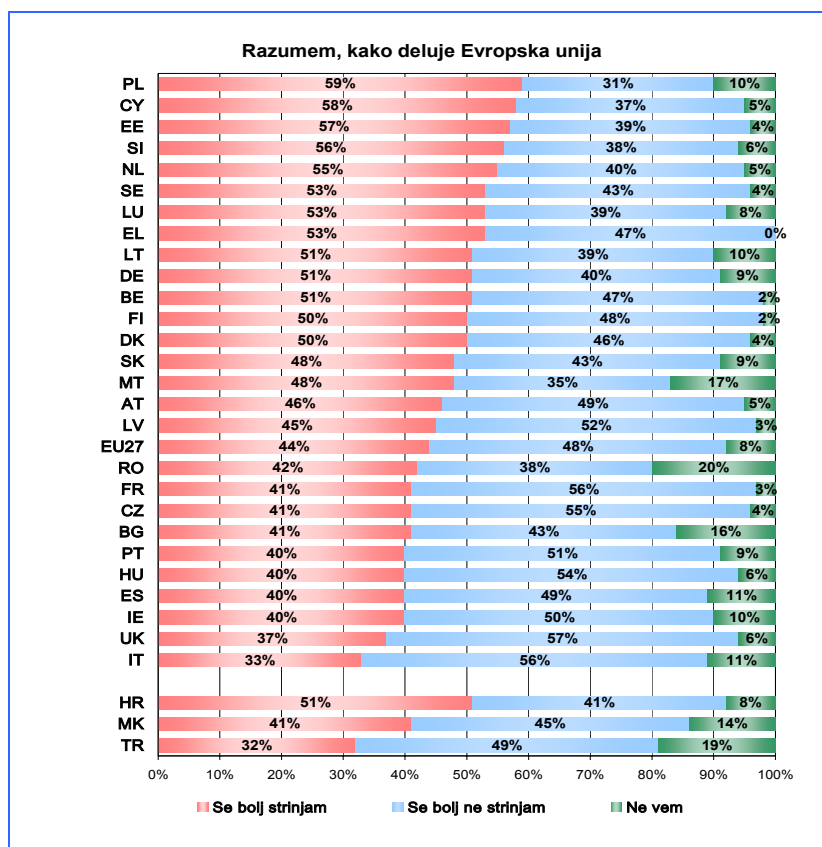
QA12a	Za vsako naslednjo trditev mi prosim povejte, ali se z njo bolj strinjate ali bolj ne strinjate?
-------	--

Moj glas šteje v Evropski uniji

41% Slovencev meni, da njihov glas šteje v Evropski uniji, kar je nad povprečjem držav EU27 (38%). Da njihov glas ne šteje, meni 54% Slovencev. Od prejšnjega merjenja v EB70, neposredno po koncu predsedovanja Slovenije Svetu EU, se je delež Slovencev, ki menijo, da njihov glas v EU šteje, zmanjšal za 10 odstotnih točk. V EU27 je trend obraten, delež tistih, ki verjamejo v moč svojega glasu v Uniji, se je povečal za 8 odstotnih točk, kar je verjetno povezano z možnostjo uveljavljanja pravice do sodelovanja na volitvah v Evropski parlament.

Prebivalci držav EU27 pomembnost svojega glasu občutijo zelo različno: na prvem mestu so Danci (65%), sledijo Švedi (58%), Nizozemci (56%) ter Belgijci (54%). Na dnu lestvice v moč svojega glasu verjame le 14% Latvijcev, 19% prebivalcev Združenega kraljestva ter 22% Čehov.

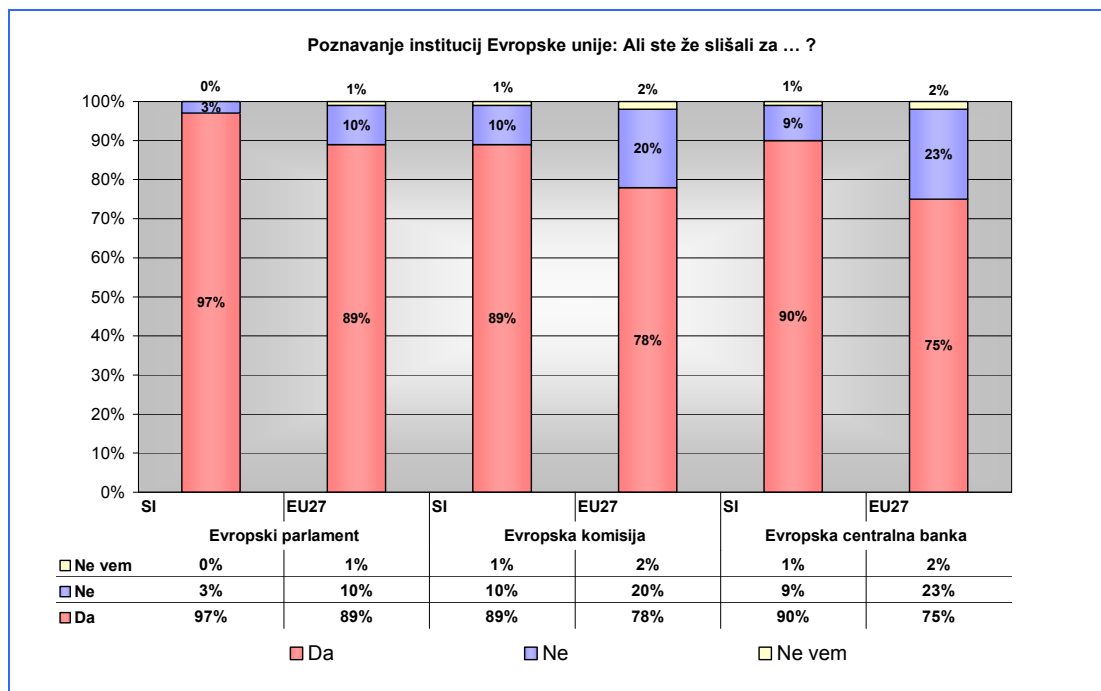
Razumem, kako deluje Evropska unija



Več kot polovica vprašanih v Sloveniji (56%) razume, kako deluje Evropska unija, kar postavlja Slovenijo med države na vrhu seznama EU27. V povprečju naj bi 44% vprašanih v EU27 razumelo delovanje EU. Glede na prejšnje merjenje po koncu predsedovanja Slovenije Svetu EU (EB70) je v Sloveniji upadel delež tistih, ki razumejo delovanje Unije, za 9 odstotnih točk, na ravni EU27 pa je delež le-teh porasel za 3 odstotne točke.

Delovanje Evropske unije nekoliko bolje razumejo vprašani v novih državah članicah EU12 (49%) kot v starih članicah EU15 (43%). Na vrhu seznama držav, v katerih vprašani najbolj razumejo delovanje Evropske unije, so Poljaki (59%), Ciprčani (58%) ter Estonci (57%). Da razumejo delovanje Evropske unije, so najmanjkrat odgovorili Italijani (33%), državljani Združenega kraljestva (37%) ter Portugalci, Madžari, Španci in Irci (vsi po 40%).

QA13 Ali ste slišali za...?



Stopnja poznavanja evropskih institucij v Sloveniji ostaja na zelo visoki ravni. Vrstni red poznavanja posameznih institucij ostaja nespremenjen, na prvem mestu po poznavanju je Evropski parlament, sledita pa mu Evropska centralna banka in Evropska komisija.

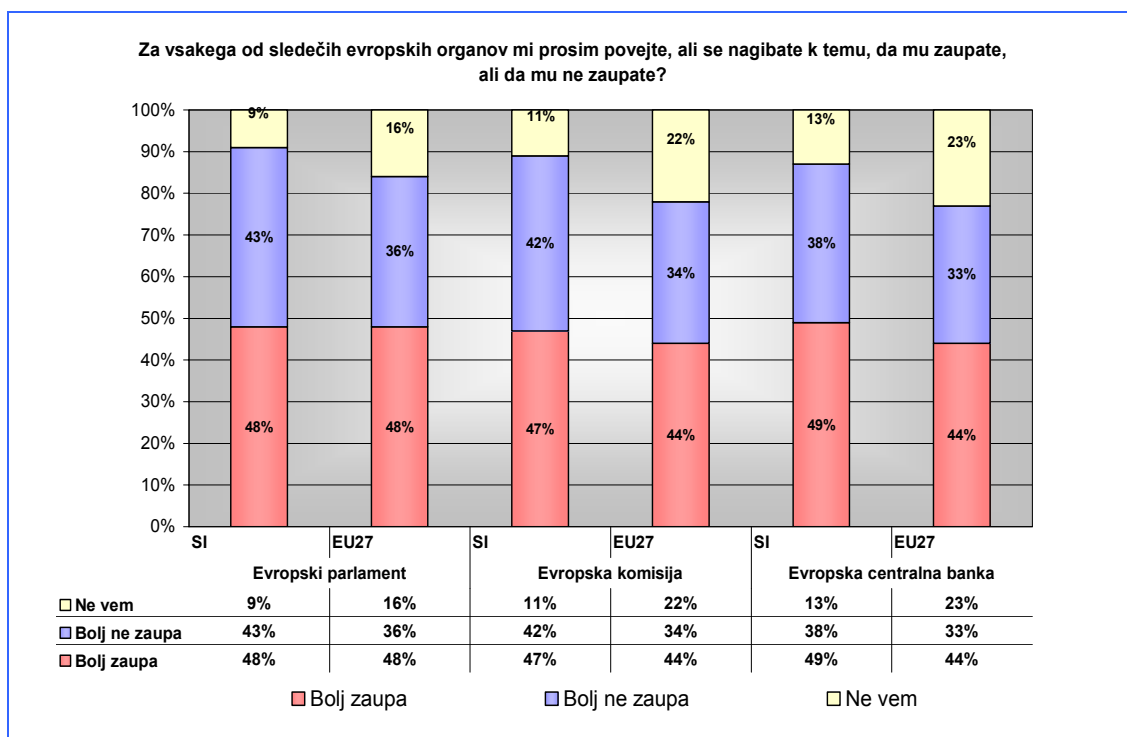
Evropski parlament pozna 97% vprašanih Slovencev. V primerjavi s prejšnjim merjenjem (EB70) je stopnja poznavanja porasla za 3 odstotne točke, kar je najverjetneje posledica volitev v Evropski parlament, ki so potekale tik pred izvedbo aktualnega Eurobarometra. Tudi na ravni EU27 je poznavanje Evropskega parlamenta med vprašanimi poraslo (za 2 odstotni točki), evropsko povprečje znaša 87%. Slovenija se je med državami sedemindvajsetice po poznavanju znašla v samem vrhu, enako visoko stopnjo poznavanja Evropskega parlamenta pa so zabeležili še na Danskem, v Luksemburgu, na Finskem ter Švedskem. V najmanjšem, a še vedno večinskem deležu (82%), pa so za Evropski parlament slišali v Združenem kraljestvu.

Evropsko centralno banko (ECB) v Sloveniji pozna 90% vprašanih, kar je odstotno točko manj kakor v prejšnjem merjenju (EB70.1), a še vedno kar za 11 odstotnih točk nad povprečjem EU27 (78%). Na ravni EU27 je poznavanje ECB od prejšnjega merjenja upadlo za 2 odstotni točki.

Evropsko centralno banko bolje poznajo vprašani v državah članicah območja evra (80%) v primerjavi z vprašanimi izven območja evra. Največ vprašanih je za ECB slišalo na Finskem (96%), na Irskem (92%) ter v Luksemburgu (91%), Slovenija se je znašla na četrtem mestu med članicami EU27. Daleč najmanj vprašanih (55%) je za ECB slišalo v Združenem kraljestvu.

Na tretjem mestu po poznavanju institucij v Sloveniji je Evropska komisija, za katero je slišalo 89% Slovencev. Slovenija je na lestvici držav Evropske unije na tretjem mestu, visoko nad povprečjem EU27 (78%). Višjo stopnjo poznavanja kot v Sloveniji so zabeležili na Finskem (95%) ter v Luksemburgu (91%).

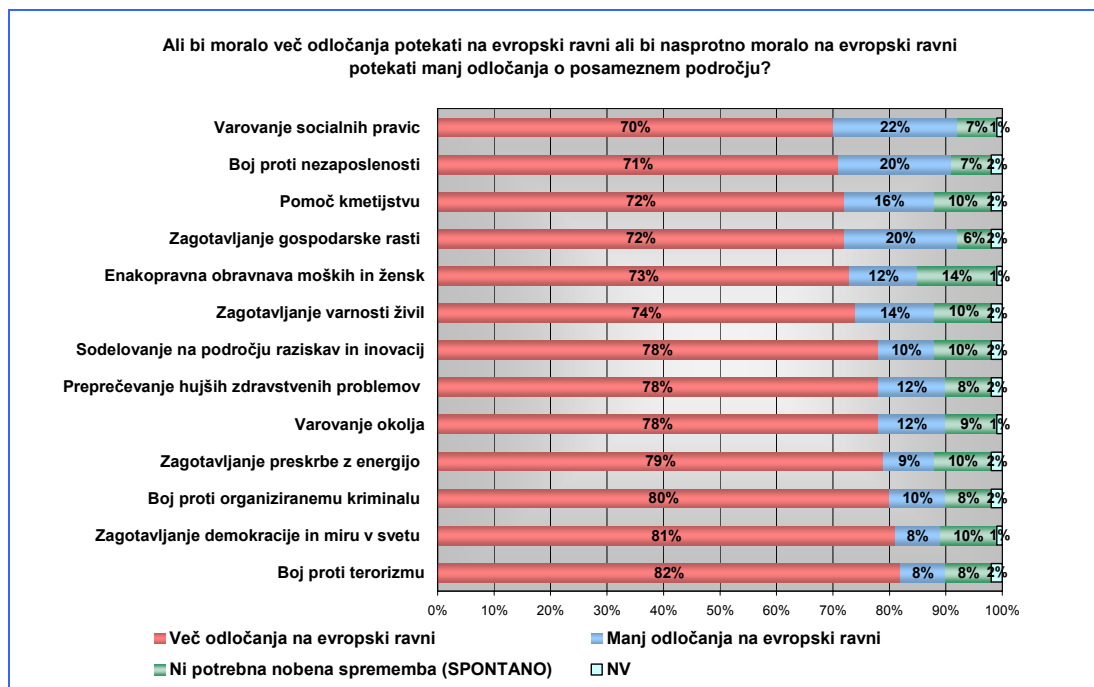
QA14 Za vsakega od sledečih evropskih organov mi prosim povejte, ali se nagibate k temu, da mu zaupate, ali da mu ne zaupate?



Kljub temu, da poznavanje evropskih institucij v Sloveniji ostaja na podobni ravni kot v prejšnjih merjenjih, je stopnja zaupanja vanje od prejšnjega merjenja (EB71.1) nekoliko upadla. Zaupa jim zaupa manj kot polovica vprašanih. Najvišjo stopnjo zaupanja med Slovenci uživa Evropska centralna banka, sledi Evropska komisija, nato pa Evropski parlament. Na evropski ravni je stopnja zaupanja v našete tri institucije rahlo porasla, kljub temu pa je nižja kakor v Sloveniji.

QA16

Prosim povejte mi za vsako od sledečih področij, če menite, da bi moralo več odločanja o njem potekati na evropski ravni ali bi nasprotno moralo na evropski ravni potekati manj odločanja o tem področju?

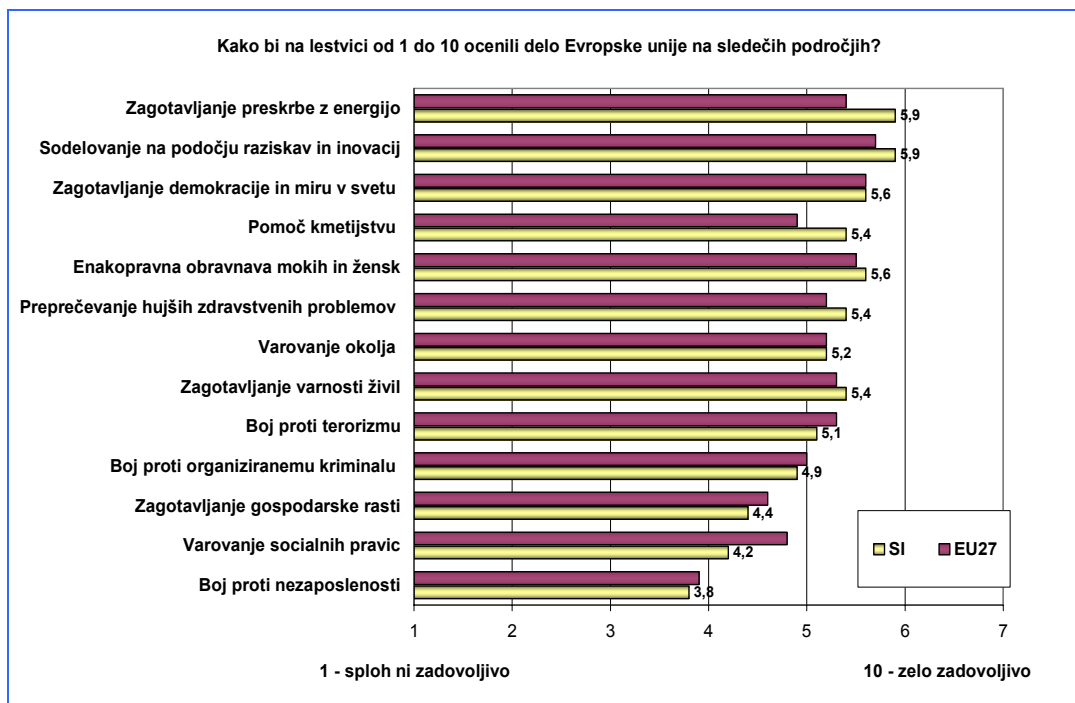


Večina vprašanih (vsaj 70%) v Sloveniji podpira več odločanja na evropski ravni za vse našete predloge. Od prejšnjega merjenja v EB65 pred tremi leti se je podpora za več odločanja na evropski ravni pri vseh predlogih povečala. Največ vprašanih podpira več odločanja na evropski ravni za naslednje predloge: boj proti terorizmu (82%, porast za odstotno točko v primerjavi z EB65), vzpodbujanje miru in demokracije v svetu (81%, porast za 6 odstotnih točk), boj proti organiziranemu kriminalu (80%, porast za 3 odstotne točke), zagotavljanje preskrbe z energijo (79%, porast za 12 odstotnih točk), varovanje okolja (78%, porast za 11 odstotnih točk), preprečevanje hujših zdravstvenih problemov (78%, porast za 12 odstotnih točk) ter sodelovanje na področju raziskav in inovacij (78%, porast za 4 odstotne točke). Najmanjšo, a vendar še vedno zelo visoko podporo odločanju na evropski ravni, pa so v Sloveniji dobili naslednji predlogi: varovanje socialnih pravic (70%), boj proti nezaposlenosti (71%) ter pomoč kmetijstvu in zagotavljanje gospodarske rasti (72%).

Petina vprašanih Slovencev (20%) si želi manj odločanja na evropski ravni glede zagotavljanja gospodarske rasti.

Na ravni EU27 so našeti predlogi dosegli nižjo ali enako podporo za večje odločanje na evropski ravni kakor v Sloveniji. Največ odločanja na evropski ravni bi si Evropejci želeli v boju proti terorizmu (81%), pri zagotavljanju miru in demokracije v svetu (81%), v boju proti organiziranemu kriminalu (78%) ter pri sodelovanju na področju raziskav in inovacij (78%).

QA17 Kako bi na lestvici od 1 do 10 ocenili delo Evropske unije na sledečih področjih? "1" pomeni, da delo Evropske unije na tem področju "sploh ni zadovoljivo" in "10" pomeni, da je njeno delo "zelo zadovoljivo".



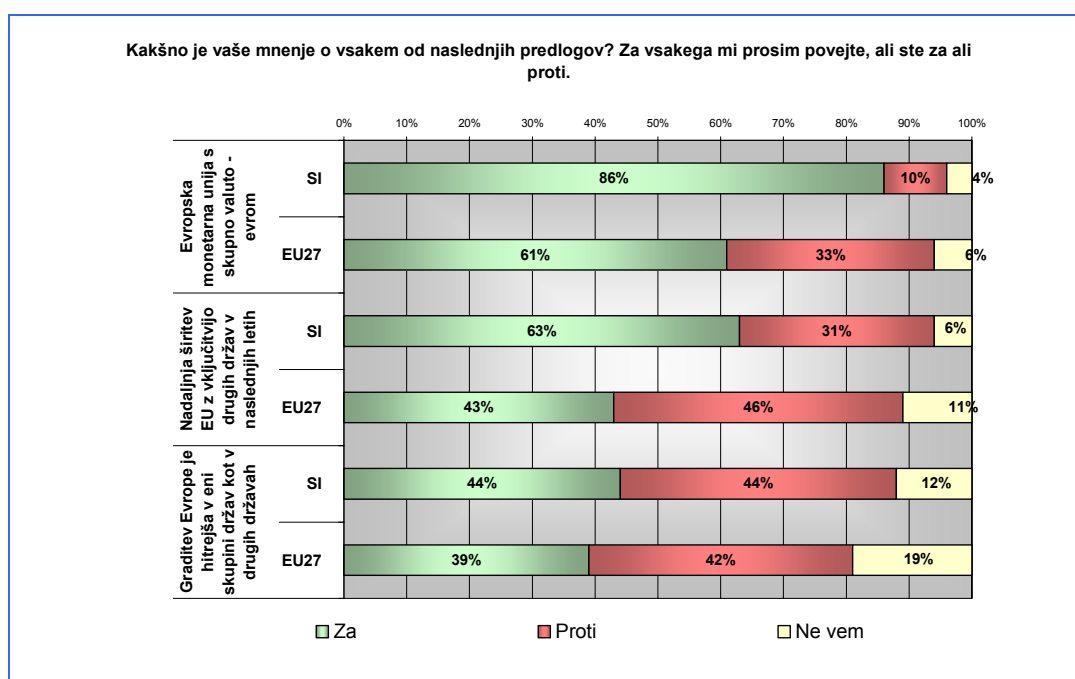
Slovenci v povprečju najbolje ocenjujejo delo Evropske unije pri sodelovanju na področju raziskav in inovacij ter pri zagotavljanju preskrbe z energijo (oboje ocenjeno s povprečno oceno 5,9). Drugi najbolje ocenjeni področji sta enakopravna obravnava moških in žensk ter zagotavljanje miru in demokracije v svetu (povprečna ocena 5,6), bolj zadovoljivo kot ne pa so ocenjeni še zagotavljanje varnosti živil (5,4), preprečevanje hujših zdravstvenih problemov (5,4) ter pomoč kmetijstvu (5,4). Podobno kot ostali državljani EU Slovenci slabše ocenjujejo delo Evropske unije na področju boja proti brezposelnosti (3,8) ter varovanja socialnih pravic (4,2).

V. AKTUALNE EVROPSKE POLITIKE IN GLOBALIZACIJA

QA15 Kakšno je vaše mnenje o vsakem od naslednjih predlogov? Za vsakega mi prosim povejte, ali ste za ali proti.

Eurobarometer EB71.3 je državljane Evropske unije spraševal, v kolikšni meri podpirajo posamezne predloge, s katerimi bi Unija v prihodnosti še okrepila politično integracijo, in sicer evropsko monetarno unijo, nadaljnjo širitev EU v naslednjih letih, hitrejšo izgradnjo Evrope preko skupine držav članic (t.i. koncept okrepljenega sodelovanja), politiko priseljevanja ter politiko zaščite človekovih pravic.

Čeprav je podpora vprašanih Slovencev posameznim pobudam v primerjavi s prejšnjim merjenjem rahlo upadla, ostaja Slovenija podpornica posameznih evropskih projektov visoko nad evropskim povprečjem.



Evropska monetarna unija s skupno valuto – evrom

Eurobarometer EB71.3 časovno prvič pokriva obdobje, ko je območje evra štelo 16 držav članic, saj je s 1. januarjem 2009 evro prevzela še Slovaška.

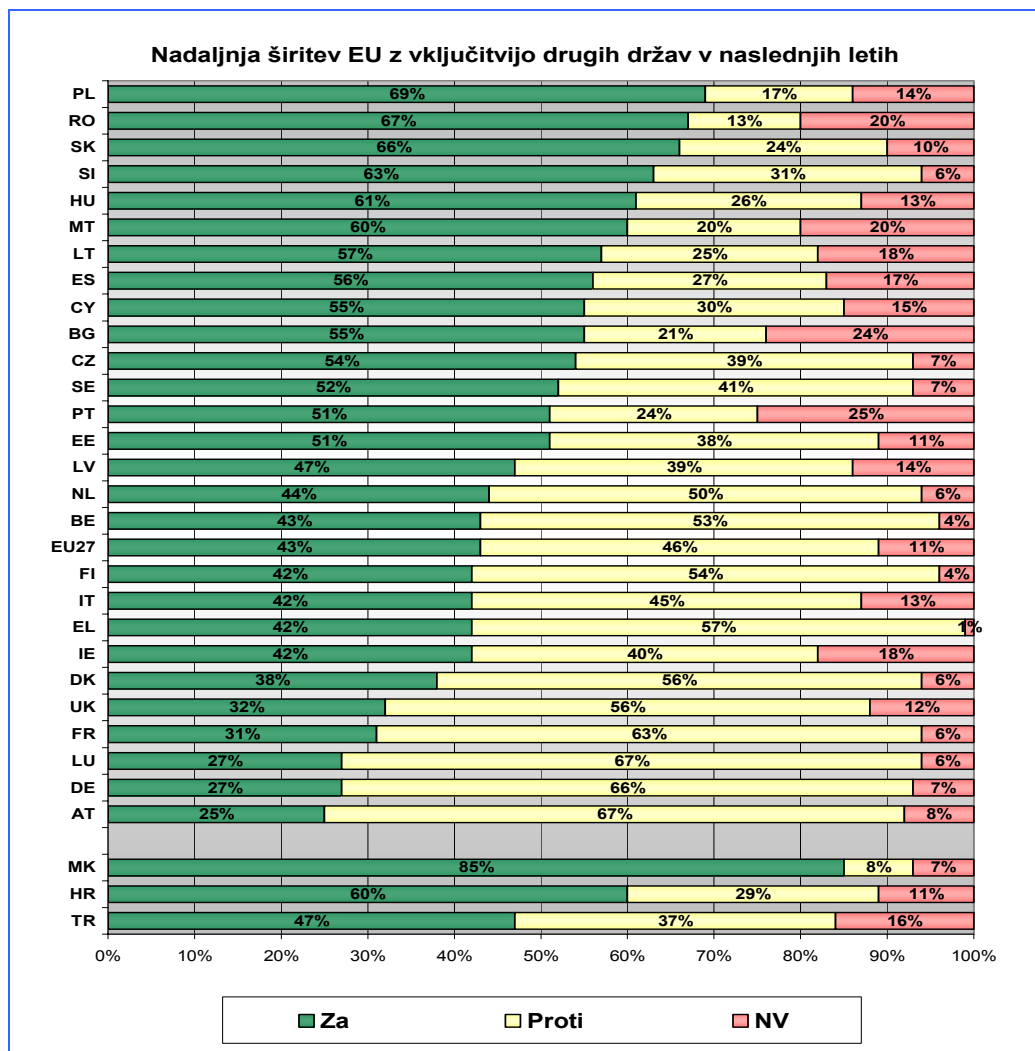
Slovenci so s 86-odstotno podporo evropski monetarni uniji v samem vrhu med državami podpornicami ter visoko nad povprečjem sedemindvajsetice (61%). Višjo podporo ima evropska monetarna unija le še v nazadnje pridruženi članici območju evra, Slovaški (89%). Enako podporo kot v Sloveniji ima EMU še na Irskem ter v Luksemburgu, najnižjo pa v Združenem kraljestvu (27%).

Od zadnjega merjenja v EB70 se je podpora Evropski monetarni uniji v Sloveniji znižala za 4 odstotne točke, medtem ko je na ravni EU27 ostala enaka. Največjo razliko med predhodnim merjenjem in sedanjim Eurobarometrom je moč zaznati na Slovaškem, kjer je podpora EMU v primerjavi s prejšnjim merjenjem porasla za 13 odstotnih točk.

Pri tem predlogu so opazne tudi razlike med skupino držav, ki so, in tistimi, ki niso članice območja evra. V državah, ki so članice območja evra, ima skupna evropska monetarna

politika več kot dvotretjinsko podporo (69%), medtem ko so vprašani v državah izven območja evra skoraj povsem razdeljeni: 46% vprašanih izven območja evra predlog podpira, 45% pa mu nasprotuje.

Nadaljnja širitev EU z vključitvijo drugih držav v naslednjih letih



63% vprašanih v Sloveniji podpira nadaljnjo širitev Unije z vključitvijo novih držav v prihodnosti, kar je 20 odstotnih točk nad povprečjem EU27. S tem se Slovenija uvršča na četrto mesto med sedemindvajseterico.

V največji meri nadaljnjo širitev podpirajo Poljaki (69%), Romuni (67%) in Slovaki (66%), najmanj pa Avstrijci (25%), Luksemburžani (27%) in Nemci (27%).

Od predhodnega merjenja je v Sloveniji podpora nadaljnji širitvi EU upadla za 7 odstotnih točk, na ravni EU27 pa za odstotno točko. V primerjavi s prejšnjim merjenjem je največji upad podpore širitvi zabeležen na Danskem, kjer je podpora padla za 10 odstotnih točk, medtem ko je podpora širitvi najbolj porasla na Portugalskem, in sicer za 8 odstotnih točk.

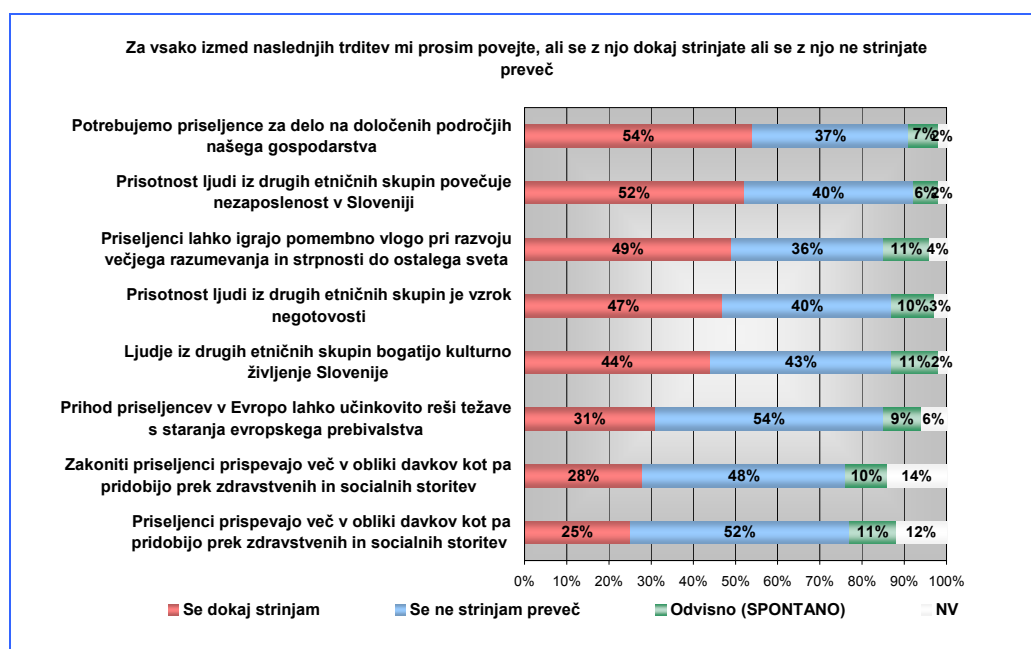
Pri nekaterih državah je opazen velik delež prebivalcev, ki se do tega vprašanja ni mogel opredeliti, denimo petina ali več vprašanih v Bolgariji, na Portugalskem, v Romuniji in na Malti.

Graditev Evrope je hitrejša v eni skupini držav kot v drugih državah (okrepljeno sodelovanje)

Vprašani v Sloveniji so pri podpori zadnjega predloga o različni hitrosti izgradnje Evrope razdeljeni: 44% vprašanih predlog podpira, drugih 44% pa predlogu ni naklonjeno. Podpora predlogu v Sloveniji je nekoliko nad povprečjem EU27, kjer ima projekt 39-odstotno podporo, večji del (42%) pa mu nasprotuje. Vsaj polovica vprašanih predlog podpira v Estoniji (69%), na Danskem (56%) ter na Nizozemskem (50%). Najmanjšo podporo projektu so izrazili državljani Združenega kraljestva (27%), Irci (28%) ter Bolgari (30%).

QH1	Za vsako izmed naslednjih trditev mi prosim povejte, ali se z njo dokaj strinjate ali se z njo ne strinjate preveč.
-----	---

Politika priseljevanja



Največ vprašanih v Sloveniji (54%, 37% proti) se strinja s trditvijo, da potrebujemo priseljence za delo na določenih gospodarskih področjih. Druga trditev, s katero se strinja večina Slovencev (52% za, 40% proti) je, da prisotnost ljudi iz drugih etničnih skupin povečuje nezaposlenost v Sloveniji. Skoraj polovica vprašanih (49%, 36% proti) meni še, da priseljenci lahko igrajo pomembno vlogo pri razvoju večjega razumevanja in strpnosti do ostalega sveta. S trditvijo, da prihod priseljencev v Evropo lahko učinkovito reši težave staranja evropskega prebivalstva, se več kot polovica vprašanih Slovencev (54%) ne strinja. Večina anketiranih (52%) se ne strinja tudi s tem, da priseljenci prispevajo več v obliki davkov kot pa pridobijo prek zdravstvenih in socialnih storitev.

QD2	Ali po vašem mnenju EU trenutno naredi preveč, naredi ravno prav ali ne naredi dovolj za pospeševanje in zaščito človekovih pravic po svetu?
-----	--

Zaščita človekovih pravic po svetu

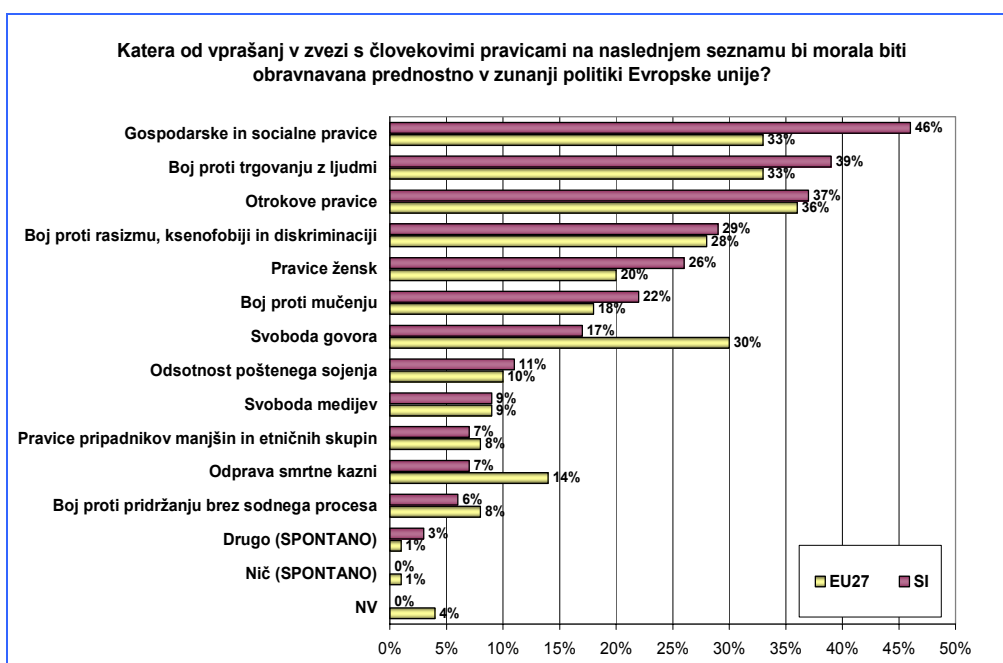
Glede vprašanja o spodbujanju spoštovanja in zaščiti človekovih pravic po svetu je Slovenija med bolj kritičnimi državami v EU27. Kar 67% Slovencev, najvišji odstotek v EU, meni, da

Evropska unija ne naredi dovolj za pospeševanje in zaščito človekovih pravic po svetu. Da EU naredi dovolj, meni 27% odstotkov vprašanih, da naredi preveč, pa le odstotek vprašanih.

Na ravni EU27 v povprečju meni, da EU ne naredi dovolj, manj kot polovica vprašanih (48%), 37% vprašanih meni, da EU naredi dovolj za spodbujanje spoštovanja in zaščite človekovih pravic, 3% menijo, da naredi preveč.

Najbolj zadovoljni z delovanjem EU na področju zaščite človekovih pravic so Slovaki (66% - naredi dovolj) ter Estonci (54% - naredi dovolj). Poleg Slovenije so najbolj kritični do problematike še vprašani na Švedskem (21% - naredi dovolj, 66% - naredi premalo) ter v Franciji (26% naredi dovolj, 64% - naredi premalo).

QD1 Katera od vprašanj v zvezi s človekovimi pravicami na naslednjem seznamu bi morala biti obravnavana prednostno v zunanji politiki Evropske unije?



V Sloveniji 46% vprašanih meni, da bi zunanja politika Evropske unije morala prednostno obravnavati gospodarske in socialne pravice (v EU27 33%). 39% Slovencev meni, da bi morali obravnavati boj proti trgovanju z ljudmi (EU27 33%), 37% anketiranih Slovencev pa otrokove pravice (EU27 36%). Največja razlika med prioritetami Slovencev in evropskim povprečjem odgovorov je opazna glede pravice do svobode govora, ki jo je izpostavilo 17% vprašanih v Sloveniji in kar 30% vprašanih v EU27.

QD3 Koliko se vam zdi, da ste obveščeni o dejavnostih, ki jih izvaja EU za zaščito človekovih pravic po svetu?

Slovenija se glede na stopnjo obveščenosti o dejavnostih, ki jih EU izvaja za zaščito človekovih pravic po svetu, uvršča v sam vrh držav EU27. 40% vprašanih v Sloveniji je o teh dejavnostih obveščenih (3% - dobro obveščen, 37% - dokaj obveščen), 59% pa ni obveščenih. S tem se Slovenija uvršča precej nad povprečje EU27, kjer je obveščenih 27% vprašanih, neobveščenih pa 70%.

Večji delež vprašanih kot v Sloveniji se počuti obveščene o dejavnostih EU le še na Finskem (42% obveščenih), dobro obveščene pa se počutijo še na Malti (37%), Irskem (34%), Luksemburgu (34%) ter na Poljskem (34%). Najslabše obveščeni o tovrstnih dejavnostih Evropske unije se počutijo Francozi, Danci ter Bolgari (vsi po 20%).

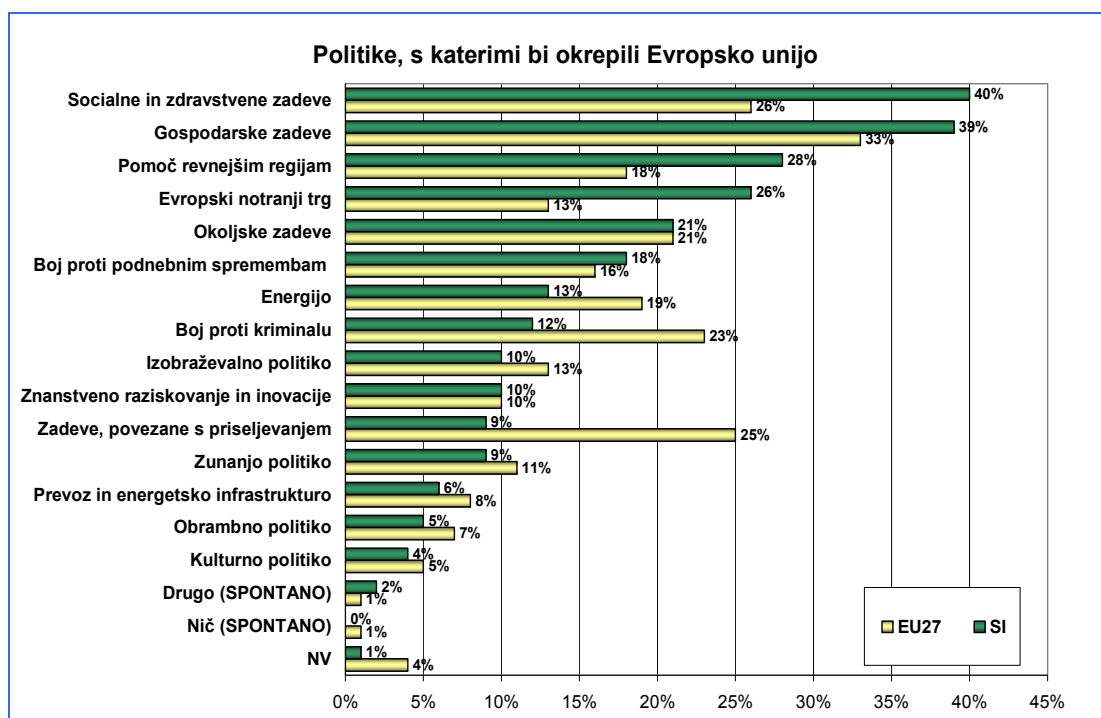
QD4 V katerem delu sveta bi morala EU prednostno okrepiti svoje napore za pospeševanje in zaščito človekovih pravic?

Največ Slovencev meni, da bi EU morala okrepiti svoje napore za spodbujanje spoštovanja in zaščito človekovih pravic v Podsaharski Afriki (24%), na Zahodnem Balkanu (16%) ter v severni Afriki. Na ravni EU27 je najpogostejši odgovor prav tako Podsaharska Afrika, na drugem mestu so vprašani navedli Bližnji vzhod in Zaliv (14%), enak delež odgovorov pa so prejeli Severna Afrika, Azija in Centralna Azija ter Vzhodna Evropa in države ob Kavkazu (9%).

Velik del vprašanih je pri tem vprašanju spontano podaril, da mora biti poudarek na vseh regijah, ne le eni izpostavljeni (Slovenija 24%, EU27 18%).

QA18a Evropsko združevanje se je v zadnjih letih osredotočalo na različne zadeve. Kateri vidiki bi po vašem mnenju morali biti v prihajajočih letih bolj poudarjeni s strani evropskih institucij, da bi v prihodnosti še okrepili Evropsko unijo?

Politike, s katerimi bi okrepili Evropsko unijo



Po mnenju večine vprašanih v Sloveniji bi evropske institucije za krepitev Evropske unije morale poudariti predvsem socialne in zdravstvene zadeve (40%) ter gospodarske zadeve (39%). Več kot petina vprašanih Slovencev je izpostavilo še pomoč revnejšim regijam (28%), boj proti podnebnim spremembam (26%) ter okoljske zadeve (21%).

Na ravni EU27 so vprašani kot prvo izpostavili gospodarsko področje (33%), sledijo pa socialne in zdravstvene zadeve (26%), politiko priseljevanja (25%), ter boj proti kriminalu (23%). V večji meri kot v Sloveniji so vprašani v EU izpostavili še zadeve, povezane z energetiko (19%). Manj pogosto kot v Sloveniji pa se je na ravni EU27 pojavljal odgovor, da se naj institucije osredotočijo na pomoč revnejšim regijam (18%) ter notranji trg (13%).

Od predhodnega merjenja v EB71.1 se je med odgovori v Sloveniji najbolj povečal poudarek na pomoči revnejšim regijam (za 10 odstotnih točk z 18% v EB71.1) ter notranjem trgu (za 9 odstotnih točk z 17% v EB71.1). Najbolj so upadli deleži odgovorov »gospodarske zadeve« (za 12 odstotnih točk iz 51% v EB71.1), boj proti kriminalu (za 8 odstotnih točk z 20% v EB71.1) ter zadeve, povezane z energetiko (za 5 odstotnih točk z 18% v EB71.1).

QB3	Za vsako izmed sledečih trditev mi prosim povejte, ali se z njo zelo strinjate, do neke mere strinjate, do neke mere ne strinjate, ali se zelo ne strinjate.
------------	--

	SI (EB 71.3)			EU27 (EB71.3)		
	<i>Se strinjam</i>	<i>Se ne strinjam</i>	<i>Ne vem</i>	<i>Se strinjam</i>	<i>Se ne strinjam</i>	<i>Ne vem</i>
Globalizacija je priložnost za gospodarsko rast	60%	31%	9%	59%	27%	14%
Globalizacija povečuje socialne neenakosti	76%	15%	9%	62%	23%	15%
Zaradi globalizacije so potrebna skupna pravila na svetovni ravni ("globalno upravljanje")	76%	13%	11%	73%	14%	13%

Globalizacija je priložnost za gospodarsko rast

Večina Slovencev (60%) se strinja s trditvijo, da je globalizacija priložnost za gospodarsko rast, pol manj vprašanih (31%) pa se s tem ne strinja. Mnenje Slovencev je zelo blizu povprečja EU27, kjer se s trditvijo strinja 59% vprašanih. Od predhodnega merjenja v EB69.2 je stopnja strinjanja s trditvijo v Sloveniji upadla za 7 odstotnih točk, na ravni EU pa je porasla za 3 odstotne točke.

Med državami sedemindvajseterice se s trditvijo najbolj strinjajo Danci (85%), Švedi (85%), Nizozemci (73%) in Finci (70%). V najmanjši meri se s trditvijo strinjajo Grki (34%), Francozi (47%), Latvijci (48%) ter Ciprčani (49%). V ostalih državah se s trditvijo strinja več kot polovica vprašanih.

Globalizacija povečuje socialne neenakosti

Da globalizacija povečuje socialne neenakosti, meni več kot tri četrtine Slovencev (76%), s čimer se Slovenija glede strinjanja s to trditvijo uvršča v sam vrh držav EU27. V povprečju se v EU27 s trditvijo strinja 62% vprašanih. Od prejšnjega merjenja se stopnja strinjanja s trditvijo v Sloveniji ni spremenila, na ravni povprečja držav Unije pa je delež pritrdilnih odgovorov porasel za 6 odstotnih točk.

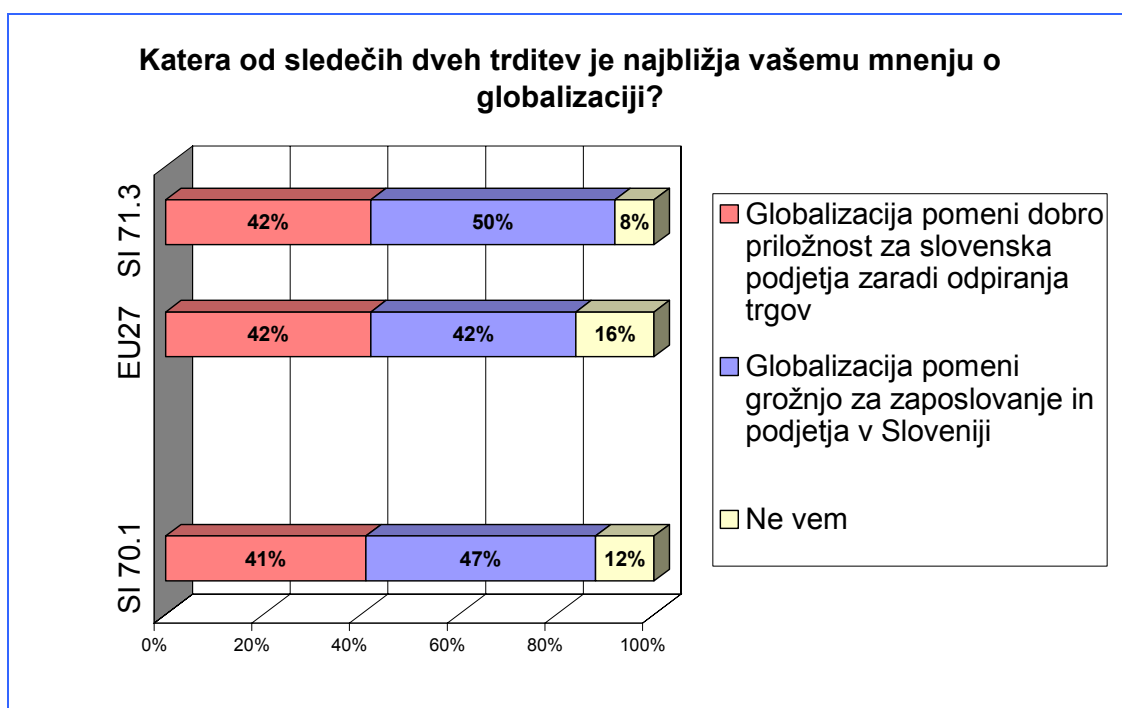
V večji meri kot v Sloveniji krivijo globalizacijo za povečevanje socialne neenakosti Grki (81%) ter Francozi (78%), najmanj pa se s tem strinjajo na Malti (28%), v Litvi (45%) ter na Nizozemskem (50%).

Zaradi globalizacije so potrebna skupna pravila na svetovni ravni ("globalno upravljanje")

Več kot tri četrtine Slovencev (76%) se strinja, da so zaradi globalizacije potrebna skupna pravila na svetovni ravni. Slovenija je s takšnim deležem odgovorov nad povprečjem EU (74%). V primerjavi s prejšnjim merjenjem (EB69.2) je delež pritrdilnih odgovorov v Sloveniji porasel za 2 odstotni točki, na ravni EU27 pa za 9 odstotnih točk.

V največji meri se s trditvijo strinjajo vprašani na Švedskem (88%), v Nemčiji (84%), Belgiji (81%) ter na Češkem (80%). Najmanj se s predlogom strinjajo Bolgari (57%), Ciprčani (58%), Litovci ter Estonci (oboje po 59%).

QB4a Katera od sledečih dveh trditev je najbližja vašemu mnenju o globalizaciji?



Večji del vprašanih Slovencev (50%) se nagiba v prid trditvi, da »globalizacija pomeni grožnjo za zaposlovanja in podjetja v Sloveniji«, medtem ko je nekoliko manjšemu odstotku vprašanih bližja trditev, da »globalizacija pomeni dobro priložnost za slovenska podjetja zaradi odpiranja trgov«. V EU27 so vprašani v povprečju popolnoma razdeljeni: 42% vprašanih vidi globalizacijo kot grožnjo podjetjem, drugih 42% pa v njej vidi priložnost za podjetja (16% je neopredeljenih).

Od predhodnega merjenja tega vprašanja (EB70) se razmerje odgovorov na to vprašanje v Sloveniji ni bistveno spremenilo. Delež odgovorov, da globalizacija pomeni grožnjo za zaposlovanje in podjetja v Sloveniji, je porasel za 3 odstotne točke, delež odgovorov, da globalizacija pomeni priložnost za podjetja na tujih trgih, pa je porasel za odstotno točko, zmanjšal pa se je delež neopredeljenih.

Do rahle spremembe stališč je glede na prejšnje merjenje prišlo na ravni EU27, kjer je več podpore od zadnjega merjenja pridobilo stališče, da globalizacija predstavlja dobro priložnost za domača podjetja na tujih trgih (porast za 6 odstotnih točk, druga trditev ostaja na enaki ravni kot v predhodnem merjenju).

Trditev, da globalizacija pomeni priložnost za domača podjetja na tujih trgih, najbolj podpirajo vprašani v severni Evropi: Danci (75%), Švedi (65%), Nizozemci (61%), Maltežani (58%), Estonci (54%), Slovaki (52%) in Nemci ter Finci (oboje 51%). Trditvi, da globalizacija pomeni grožnjo za zaposlovanje in podjetja, pa so najbolj naklonjeni Francozi (73%), Grki (72%), Latvijci (58%), Madžari (57%), Ciprčani (56%), Luksemburžani (55%) ter Belgijci in Avstrijci (oboje 52%).

QB5a	V kolikšni meri se strinjate ali ne strinjate z naslednjo izjavo: Evropska unija pomaga državljanke Evrope ščititi pred negativnimi učinki globalizacije?
------	---

43% vprašanih Slovencev se strinja s trditvijo, da Evropska unija pomaga ščititi pred negativnimi učinki globalizacije. Večji del vprašanih, 47%, se s to trditvijo ne strinja.

Slovenija se pri tem vprašanju nahaja na spodnjem delu lestvice držav EU27, pod evropskim povprečjem, kjer je javno mnenje razdeljeno: 47% vprašanih se s trditvijo strinja, prav tolikšen delež pa ji nasprotuje. Evropski državljani torej v večji meri vidijo EU kot zaščito pred negativnimi posledicami globalizacije kot pa Slovenci. Med državami Unije se s trditvijo najbolj strinjajo Danci (65%), Maltežani (64%) in Finci (59%). Najnižjo stopnjo strinjanja z izjavo so zabeležili v Grčiji (32%), Latviji (34%) ter v Franciji in Združenem kraljestvu (oboje 38%).

V primerjavi z merjenjem januarja 2009 (EB71.1) je v Sloveniji za dve odstotni točki porasla stopnja strinjanja s to izjavo, medtem ko je stopnja nestrinjanja upadla za enak delež. Popolnoma enaka sprememba se je glede izbrane trditve zgodila na ravni EU27 (porast strinjanja za 2 odstotni točki in v enakem deležu upad nestrinjanja).

QB5b	V kolikšni meri se strinjate ali ne strinjate z naslednjo izjavo: Evropska unija državljanom Evrope omogoča, da imajo večje koristi od pozitivnih učinkov globalizacije?
------	--

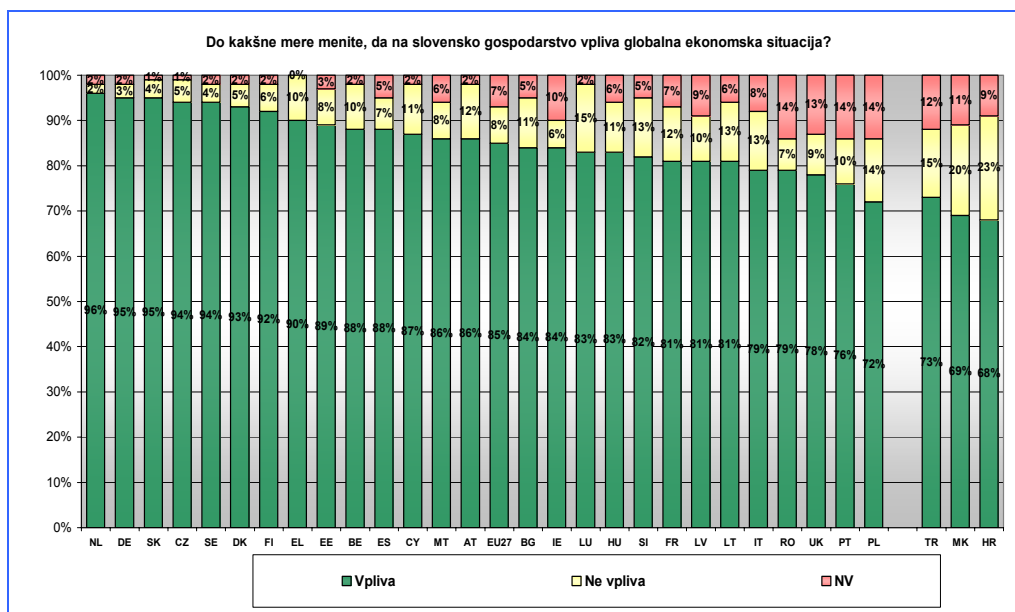
Slovenci so ob trditvi, da EU državljanom omogoča, da imajo večje koristi od pozitivnih učinkov globalizacije, popolnoma razdeljeni: 46% vprašanih se s trditvijo strinja, drugih 46% pa trditvi nasprotuje. Na lestvici držav sedemindvajseterice je Slovenija precej pod povprečjem EU27 glede na stopnjo strinjanja, saj se na ravni EU27 več kot polovica vprašanih (54%) s trditvijo strinja.

Od prejšnjega merjenja v EB71.1 je v Sloveniji delež vprašanih, ki se s trditvijo strinjajo, porasel za 5 odstotnih točk, za 2 odstotni točki pa je upadel delež tistih, ki se s trditvijo ne strinjajo. Na ravni EU je trend spremembe podoben: za 3 odstotne točke se je povečal delež tistih, ki se s trditvijo strinjajo, delež nasprotnikov trditve pa se ni spremenil.

Največ podpornikov ima trditev na Švedskem (76%), Danskem (74%) in Finskem (73%). V manjši meri kot v Sloveniji se s trditvijo strinjajo le še vprašani v Franciji in Grčiji (oboje beležijo 39-odstotno strinjanje).

VI. SPOPADANJE Z UČINKI SVETOVNE GOSPODARSKE KRIZE

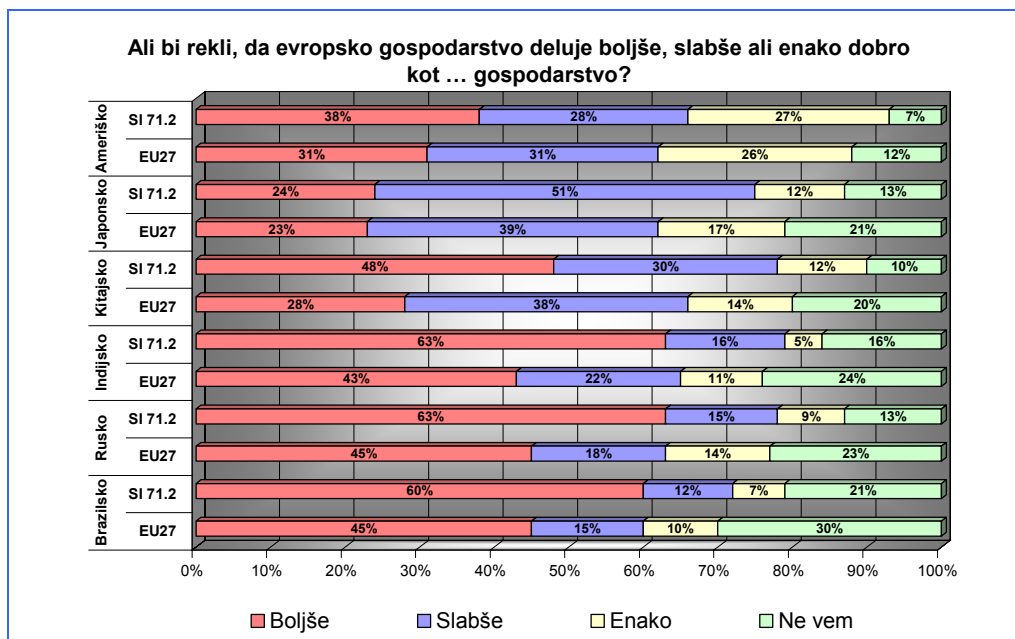
QB6a Do kakšne mere menite, da na slovensko gospodarstvo vpliva globalna ekonomska situacija?



82% Slovencev meni, da svetovne gospodarske razmere vplivajo na slovensko gospodarstvo, le manjši del (13%) se s tem ne strinja. V povprečju na ravni EU27 v to verjame še več vprašanih kot v Sloveniji (85%), le 8% vprašanih v EU pa je nasprotnega mnenja.

Vpliv globalne situacije na domače gospodarstvo so najbolj izpostavili Nizozemci (96%), Nemci, Slovaki (oboje po 95%) ter Čehi in Švedi (oboje 94%). V najmanjši meri tako menijo Poljaki (72%), Portugalci (76%) ter državljani Združenega kraljestva (78%).

QB7 Ali bi rekli, da evropsko gospodarstvo deluje boljše, slabše ali enako dobro kot ... gospodarstvo?

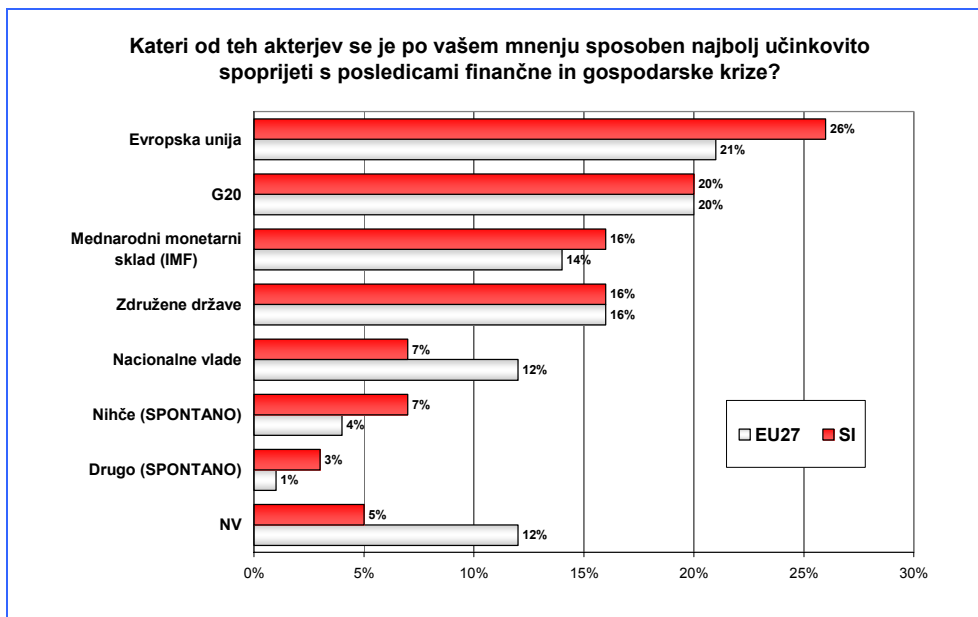


Po mnenju Slovencev evropsko gospodarstvo v večini primerov deluje bolje kot ostala tuja gospodarstva. Pri primerjavi evropskega s šestimi večjimi gospodarstvi je bilo evropsko ocenjeno kot boljše kar v petih primerih.

Le pri primerjavi z japonskim gospodarstvom je dvakrat več vprašanih Slovencev prepričanih v boljšo kondicijo japonskega kot evropskega gospodarstva (24% - evropsko boljše, 51% - evropsko slabše od japonskega).

Na ravni EU27 so vprašani evropsko gospodarstvo ocenjevali bolj kritično v primerjavi z drugimi gospodarstvi. Evropejci ocenjujejo, da je evropsko gospodarstvo boljše od indijskega, ruskega in brazilskega, toda slabše od japonskega in kitajskega. Ko gre za primerjavo z ameriškim gospodarstvom, so mnenja Evropejcev deljena (31%-boljše, 31%-slabše).

QB8 Kateri od teh akterjev se je po vašem mnenju sposoben najbolj učinkovito spoprijeti s posledicami finančne in gospodarske krize?



Po mnenju največ vprašanih tako v Sloveniji kot tudi na ravni EU se je s posledicami finančne in gospodarske krize sposobna najbolj učinkovito spoprijeti Evropska unija (26% vprašanih v Sloveniji, 21% vprašanih v EU27), drugi najpogostejši odgovor je G20 (20% vprašanih v Sloveniji in na ravni EU27), sledijo ZDA (16% vprašanih v Sloveniji, enako v EU27) in Mednarodni monetarni sklad (16% Slovenija, 14% EU27). Na zadnjem mestu med naštetimi pa se po mnenju vprašanih nahajajo nacionalne vlade (7% Slovenija, 12% EU27).

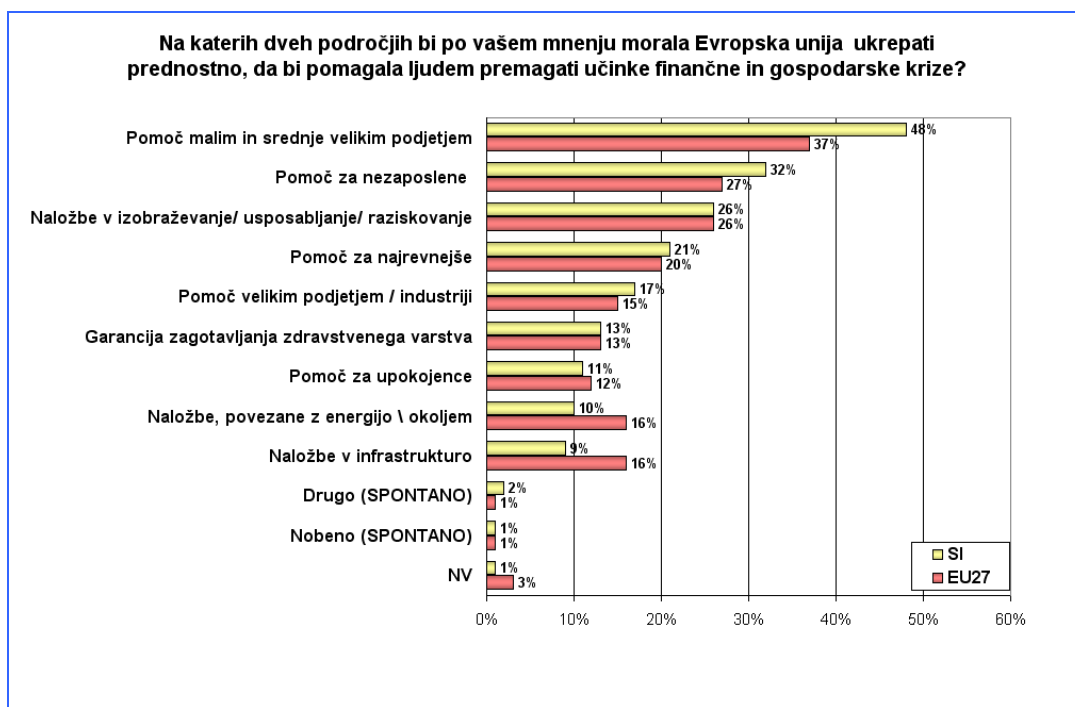
Od prejšnjega merjenja v EB71.1 je med vprašanimi najbolj poraslo zaupanje v Mednarodni monetarni sklad (porast deleža odgovorov za 7 odstotnih točk v Sloveniji, 4 odstotne točke v EU27), Evropsko unijo (2 odstotni točki v Sloveniji, 4 odstotne točke na ravni EU27). V EU27 je za odstotno točko poraslo tudi zaupanje v ZDA, medtem ko je v Sloveniji upadlo za 3 odstotne točke. Zaupanje v nacionalne vlade je v Sloveniji upadlo za odstotno točko, na ravni EU27 pa za 2 odstotni točki.

QB9 Do kakšne mere se strinjate ali ne strinjate, da ima Evropska unija zadostno moč in zadosti mehanizmov, da brani svoje gospodarske interese v globalnem gospodarstvu.

Dve tretjini (66%) Slovencev se strinjata, da ima Evropska unija zadostno moč in zadosti mehanizmov, da brani svoje gospodarske interese v globalnem gospodarstvu (28% se ne strinja). Slovenija se s tem rezultatom nahaja v evropskem povprečju (66% se strinja, 23% se ne strinja).

V državah EU27 se s trditvijo v največji meri strinjajo Danci (79%), Ciprčani in Slovaki (oboje 78%). V najmanjši meri se strinjajo v Združenem kraljestvu (48%), na Irskem (58%), v Avstriji ter na Madžarskem (oboje 59%). V povprečju v zadostno moč in mehanizme Evropske unije bolj verjamejo v EU12 (72%) kot v EU15 (65%).

QB10 Na katerih dveh področjih bi po vašem mnenju morala Evropska unija ukrepati prednostno, da bi pomagala ljudem premagati učinke finančne in gospodarske krize?



Največ, skoraj polovica vprašanih Slovencev (48%), meni, da bi Evropska unija za premagovanje učinkov finančne krize morala prednostno pomagati srednje velikim in malim podjetjem. Drugi najpogostejši odgovor je pomoč brezposelnim (32%), sledijo pa investicije v izobraževanje, usposabljanje in raziskave (26%), pomoč najrevnejšim (21%), pomoč velikim podjetjem/ industriji (17%), garancija za zagotavljanje zdravstvenega varstva (13%) ter pomoč upokoјencem (11%).

Na ravni EU27 je vrstni red najpogostejših odgovorov enak, je pa manj Evropejcev kot Slovencev prepričanih, da bi morala EU pomagati malim podjetjem (37%), pomoč nezaposlenim podpira 27% Evropejcev, investicije v izobraževanje, usposabljanje, raziskave podpira 26%, pomoč najrevnejšim podpira 20% vprašanih v EU, pomoč velikim podjetjem/ industriji pa 15%.

V EU27 se pogosteje kot v Sloveniji izpostavlja potreba po naložbah v energijo in okolje (16%, Slovenija 10%) ter naložbah v infrastrukturo (16%, Slovenija 9%).

Od prejšnjega merjenja EB71.1 je v Sloveniji poraslo mnenje, da je potrebno prednostno vlagati v investicije na področju izobraževanja, usposabljanja in raziskav (za 8 odstotnih točk), upadel pa je delež odgovorov, da je potrebno prednostno ukrepati na področju pomoči brezposelnim (za 11 odstotnih točk), pomoči upokoјencem (za 9 odstotnih točk), glede garancij za zagotavljanje zdravstvenega varstva (za 9 odstotnih točk), investicij v energijo in okolje (za 6 odstotnih točk) ter investicij v infrastrukturo in pomoči malim podjetjem (oboje za 5 odstotnih točk).

QC1a	Do kakšne mere se strinjate ali ne strinjate z vsako od sledečih izjav?
------	---

Gospodarska rast mora biti za Slovenijo prednostna naloga, četudi to vpliva na okolje

Dobra polovica Slovencev (53%) meni, da mora biti v Sloveniji gospodarska rast prednostna naloga kljub morebitnim vplivom na okolje. S tem se ne strinja 44% Slovencev. Slovenija je glede na odgovore tik nad povprečjem EU27, kjer vidi gospodarsko rast kot prednostno natanko polovica vprašanih, 44% pa temu nasprotuje.

V obdobju zaostrovanja gospodarske krize se je pri tem vprašanju spremenil trend odgovorov: glede na prejšnje merjenje EB69 (pomlad 2008) je porasel delež pritrdilnih odgovorov, in sicer tako v Sloveniji kot na ravni EU27 (v Sloveniji porast za 11 odstotnih točk, upad »ne strinjam se« za 10 odstotnih točk; v EU27 porast pritrditev za 11 odstotnih točk, nestrinjanja pa za 9 odstotnih točk).

Znotraj EU27 se s trditvijo v največji meri strinjajo Irci (67%), Madžari (64%) ter Italijani (62%). Najmanj podpore ima predlog na Finskem (30%), Nizozemskem (32%), Cipru (34%), Avstriji in Grčiji (35%).

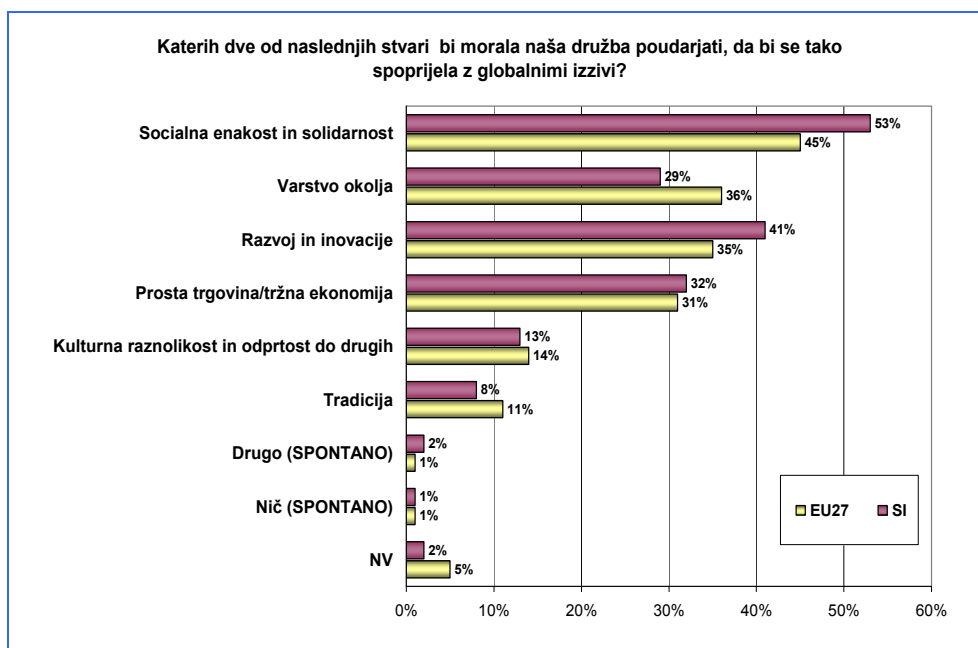
Svobodna konkurenca je najboljše zagotovilo za gospodarsko blaginjo

Več kot tri četrtine Slovencev (76%) se strinja s trditvijo, da je svobodna konkurenca najboljše zagotovilo za gospodarsko blaginjo, ne strinja pa se 17% vprašanih. Slovenija se je s tem uvrstila visoko nad povprečje EU ter na drugo mesto na seznamu evropskih držav. V EU27 se v povprečju s trditvijo strinja 63% vprašanih, ne strinja pa 26%.

Glede na prejšnje merjenje (EB69.2) je porasel delež pritrdilnih odgovorov za dve odstotni točki tako v Sloveniji kot tudi na ravni EU27. Največjo spremembo v mnenju vprašanih so zabeležili na Finskem, kjer je za 30 odstotnih točk upadel delež pritrdilnih odgovorov, za 34 odstotnih točk pa se je povečal delež odgovorov »ne strinjam se«.

Najbolj se vprašani strinjajo z mnenjem, da je svobodna konkurenca zagotovilo za gospodarsko blaginjo v Latviji (78%). V Estoniji so zabeležili enak odstotek pritrditev kot v Sloveniji (76%), sledijo pa še Nemci (75%), Danci in Slovaki (oboje po 74%). V najmanjši meri se s trditvijo strinjajo na Finskem (38%), na Madžarskem in v Franciji (48%) ter v Grčiji (50%). V vseh ostalih članicah EU27 je strinjanje s trditvijo preseglo 50%.

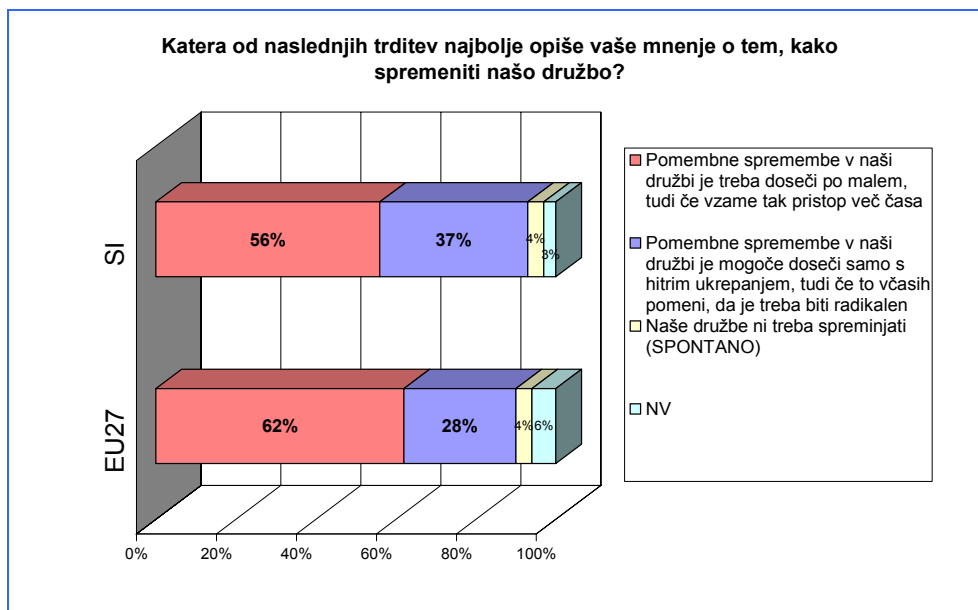
QC3 Katerih dve od naslednjih stvari bi morala naša družba poudarjati, da bi se tako spoprijela z globalnimi izzivi?



Po mnenju več kot polovice Slovencev (53%) bi morala za uspešno spoprijemanje z globalnimi izzivi družba glavni poudarek nameniti zagotavljanju socialne enakosti in solidarnosti. Kot drugo najpomembnejšo stvar je 41% Slovencev izbralo razvoj in inovacije. Velik del vprašanih se je opredelil tudi za prosto trgovino/tržno gospodarstvo (32%) ter za varstvo okolja (29%). Kulturna raznolikost in odprtost do drugih (13%) ter tradicija (8%) sta po mnenju vprašanih nekoliko manj pomembni.

Tudi na ravni EU27 so vprašani kot glavno prioriteto za uspešno spoprijemanje z globalnimi izzivi izbrali socialno enakost in solidarnost (45%). Na drugo mesto Evropejci postavljajo varstvo okolja (36%), sledi spodbujanje razvoja in inovacij (35%) ter prosta trgovina/tržno gospodarstvo (31%). Podobno kot v Sloveniji so kulturno raznolikost in odprtost do drugih (14%) ter tradicije kot prednostne vprašani izbirali v manjši meri.

QC4 Katera od naslednjih trditev najbolje opiše vaše mnenje o tem, kako spremeniti našo družbo?



Več kot polovica Slovencev (56%) meni, da je potrebno pomembne spremembe v naši družbi doseči po malem, tudi če tak pristop terja več časa. 37% Slovencev je bolj naklonjenih mnenju, da je mogoče pomembne spremembe v družbi doseči samo s hitrim ukrepanjem, tudi če to včasih pomeni, da je potrebno biti radikalen.

V Evropski uniji so vprašani še bolj naklonjeni počasnim spremembam kot anketirani v Sloveniji: 62% vprašanih je za uveljavljanje sprememb po malem, tudi če to terja več časa. Za hitrejši in radikalnejši pristop se je opredelilo 28% vprašanih v EU27.

V starih članicah EU15 so vprašani bolj naklonjeni počasnejšemu uveljavljanju sprememb (64% - spremembe po malem, čeprav traja dlje; 27% - spremembe na hitro, čeprav radikalno). V novih državah članicah EU12 so vprašani v manjši meri kot v EU15 naklonjeni počasnejšemu pristopu (54% - počasnejši pristop; 35% - hitrejši, čeprav radikalen pristop).

Največ pristašev ima umirjen, počasnejši pristop na Danskem (75%), v Nemčiji, Španiji in na Švedskem (vsi po 74%). Bolj radikalnemu pristopu so najbolj naklonjeni Bolgari (53%), Latvijci (49%) ter Čehi (45%).

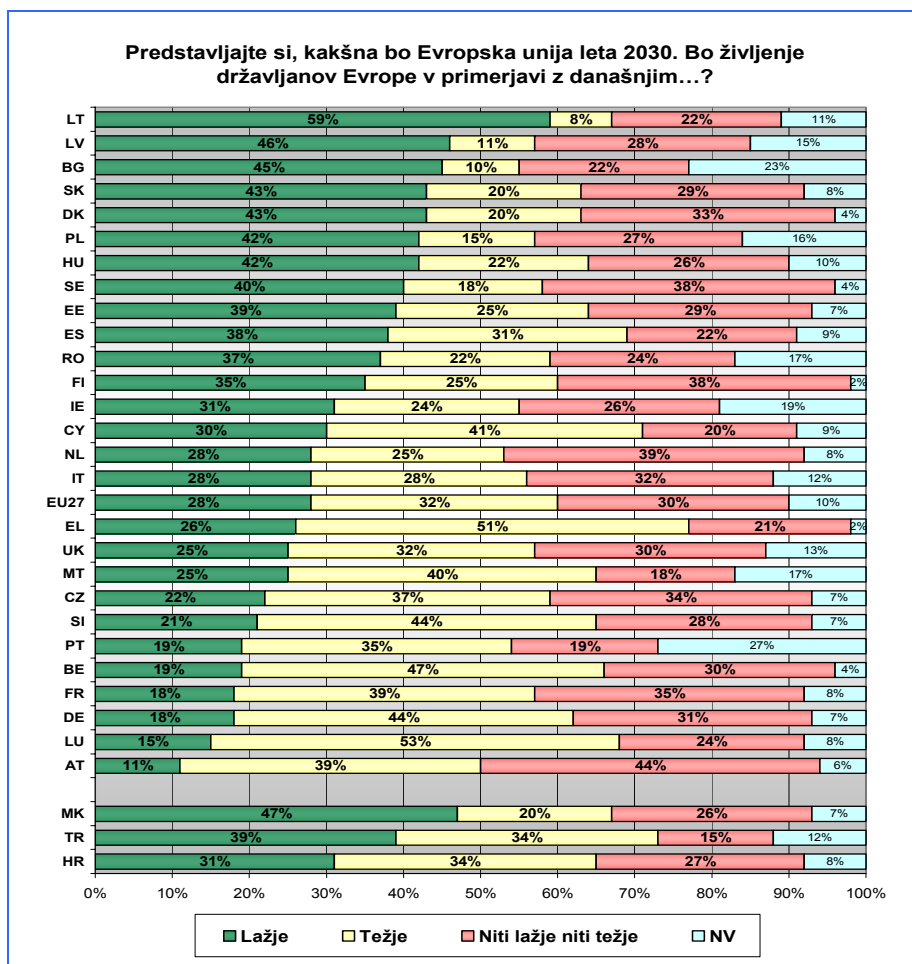
VII. EU LETA 2030

QF1 Bi dejali, da ste zelo optimistični, dokaj optimistični, dokaj pesimistični ali zelo pesimistični glede prihodnosti Evropske unije?

71% Slovencev je optimističnih glede prihodnosti Evropske unije, kar je nad povprečjem EU27 (64%). Pesimističen pogled na prihodnost Evropske unije ima 26% Slovencev ter v povprečju 29% Evropejcev.

Največ optimizma glede prihodnosti Evropske unije izkazujejo vprašani v Estoniji (78%), na Danskem in Nizozemskem (oboje po 77%) ter na Slovaškem (75%). Najmanj optimistični so glede prihodnosti Unije Madžari in Portugalci (oboje po 50%), le nekoliko bolj pa Latvijci (51%) ter državljani Združenega kraljestva (53%).

QF2 Predstavljajte si, kakšna bo Evropska unija leta 2030. Bo življenje državljanov Evrope v primerjavi z današnjim...?



Dobra petina vprašanih Slovencev (21%) meni, da bo življenje državljanov Evrope leta 2030 lažje od današnjega, več kot dvakrat toliko (44%) pa jih meni, da bo življenje 2030 težje kot danes. Da ne bo niti eno niti drugo pa meni 28% Slovencev.

V povprečju so vprašani v EU27 ob tem vprašanju nekoliko manj polarizirani. Da bo življenje v EU27 leta 2030 lažje, meni 28% vprašanih Evropejcev. Da bo življenje težje, meni 32% Evropejcev. Da življenje ne bo niti lažje niti težje, je odgovorilo 30% vprašanih v EU27.

V največji meri pričakujejo lažje življenje v EU v prihodnosti Litvanci (59% lažje življenje, 8% težje), Latvijci (46% lažje, 11% težje) ter Bolgari (45% lažje, 10% težje). Najbolj črnogledi glede življenja v EU v 2030 so vprašani v Avstriji (11% lažje življenje, 39% težje), Luksemburgu (15% lažje, 53% težje) ter Belgiji (19% lažje, 47% težje).

V povprečju so vprašani v EU12 bolj pozitivni glede življenja v EU 2030 (39% meni, da bo življenje lažje, 20% da bo težje) kot vprašani v EU15 (25% napoveduje lažje življenje, 35% pa težje).

QF3 –	Ali menite, da bodo ljudje v Evropski uniji leta 2030 živeli v družbi, ki bo pripisovala večji pomen gospodarstvu ali okolju?
QF9	Zdaj pa se pogovorimo o vaših upih, ne napovedih, za prihodnost. Bi leta 2030 v Evropski uniji raje videli družbo, ki bo pripisovala večji pomen gospodarstvu ali ekonomiji?

33% Slovencev meni, da bodo ljudje v Evropski uniji leta 2030 živeli v družbi, ki bo pripisovala večji pomen gospodarstvu, le nekoliko več (35%) pa jih meni, da bo ta družba leta 2030 pripisovala večji pomen okolju. Želje za prihodnost 2030 so pri Slovencih nekoliko drugačne kot napovedi: le 16% vprašanih upa, da bodo ljudje v EU leta 2030 pripisovali večji pomen gospodarstvu, polovica vprašanih (50%) pa upa, da bo večji pomen pripisan okolju.

V EU27 so napovedi vprašanih za leto 2030 podobne kot v Sloveniji: 33% vprašanih napoveduje, da bodo ljudje v EU pripisovali večji pomen gospodarstvu, 31% vprašanih pa meni, da bo večji pomen dan okolju. Da bi v prihodnosti bil večji poudarek na gospodarstvu, pa upa 22% vprašanih Evropejcev, 40% pa bi raje videlo, da bi takratna družba pripisovala večji pomen okolju.

QF4-	Ali menite, da bodo ljudje v Evropski uniji leta 2030 živeli v družbi, ki bo pripisovala večji pomen solidarnosti ali individualizmu?
QF10	In v Evropski uniji leta 2030, ali bi raje videli družbo, ki bo pripisovala večji pomen solidarnosti ali individualizmu?

Slovenci v večjem delu menijo, da bodo ljudje v Evropski uniji leta 2030 živeli v družbi, ki bo pripisovala večji pomen individualizmu (44%) kot pa solidarnosti (35%). Upanje, kakšno bi naj bilo življenje na tem področju, pa se od napovedi v Sloveniji zelo razlikuje: večina, kar 73%, Slovencev bi raje videli družbo, ki bo pripisovala večji pomen solidarnosti, le 7% vprašanih pa upa, da bo prevladal individualizem.

Tudi v EU27 je razkorak med pričakovanji ter upi za leto 2030 podoben. 35% Evropejcev napoveduje, da bo evropska družba leta 2030 pripisovala večji pomen solidarnosti, 31% pa stavi na individualizem. Kljub napovedim pa 58% vprašanih v EU27 upa, da bo družba v Evropski uniji 2030 pripisovala večji pomen solidarnosti, 13% pa individualizmu. 21% upa, da bo oboje enako pomembno.

QF15	In ali menite, da bodo ljudje živeli v družbi, ki bo pripisovala večji pomen delu ali prostemu času?
QF16	In v Evropski uniji leta 2030, ali bi raje živeli v družbi, ki bo pripisovala večji pomen delu ali prostemu času?

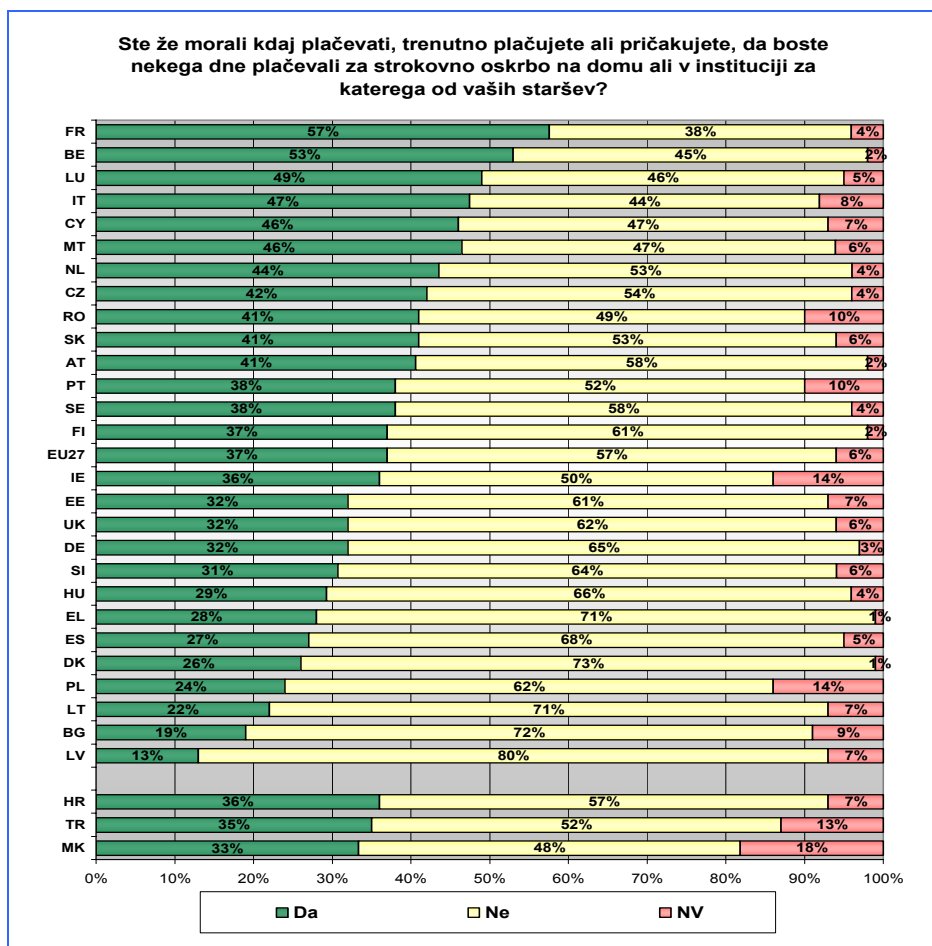
Več kot polovica (59%) Slovencev meni, da bodo ljudje leta 2030 živeli v družbi, ki bo pripisovala večji pomen delu. Da bo večji pomen v družbi podeljen prostemu času, meni le 16% vprašanih. 18% vprašanih meni, da bo poudarek na obojem.

Vprašani v EU27 v povprečju v letu 2030 pripisujejo delu nekoliko manjši pomen kot Slovenci – da bo pomembnejše delo, meni 46% Evropejcev, da bo prosti čas, pa meni 19% Evropejcev. 23% vprašanih v EU27 meni, da bo poudarek na obeh enako.

Upi vprašanih za družbo leta 2030 dajejo manjši poudarek delu: da bi bil večji pomen pripisan delu, si želi 17% Slovencev (ter 29% vseh Evropejcev), večji pomen prostega časa pa si želi 46% Slovencev (ter 33% Evropejcev).

VIII. SLOVENIJA DANES IN 2030

Q11 Zdaj pa pomislite na plačevanje za oskrbo. Ste že morali kdaj plačevati, trenutno plačujete ali pričakujete, da boste nekega dne plačevali za strokovno oskrbo na domu ali v instituciji za katerega od vaših staršev? Prosim povejte mi vse odgovore, ki veljajo za vas.



Plačevanje strokovne oskrbe

Skoraj dve tretjini Slovencev (64%) ne plačuje oz. ni plačevalo ter ne pričakuje plačevanja za strokovno oskrbo za svoje starše. 5% vprašanih je oskrbo že plačevalo, enak odstotek jo trenutno plačuje, 21% vprašanih v Sloveniji pa pričakuje, da se bodo s stroški plačevanja oskrbnine za katerega od staršev še srečali v prihodnosti.

V EU27 je oskrbnina za starše realnost za nekoliko več vprašanih: 9% vprašanih v EU27 jo je v preteklosti že plačevalo, 7% jo plačuje sedaj, 24% pa pričakuje, da jo bodo nekega dne plačevali. S tem stroškom se ni ali načrtuje, da se ne bo srečalo, 57% vprašanih v EU27.

Plačevanje za oskrbo je realnost (sedaj, v preteklosti ali v prihodnosti) za več kot polovico Francozov (65%), Belgijcev (58%) in Luksemburžanov (54%). V najmanjši meri se s plačevanjem za oskrbo srečujejo Latvijci (80% v nikakršni obliki), Danci (73%) ter Bolgari (72%).

QJ2a Zdaj pa pomislite, kakšen bo slovenski sistem socialnih služb naše skupnosti leta 2030. Po vašem mnenju ...

Bo leta 2030 vaš sistem socialnih služb **nudil dovolj široko kritje**

30% vprašanih v Sloveniji meni, da bo slovenski sistem socialnih služb leta 2030 nudil dovolj široko kritje, 58% vprašanih pa meni, da to ni verjetno. Zaupanje v kritje socialnega sistema je pod povprečjem EU27, kjer v dovolj široko kritje sistema verjame 36% vprašanih (46% ne verjame).

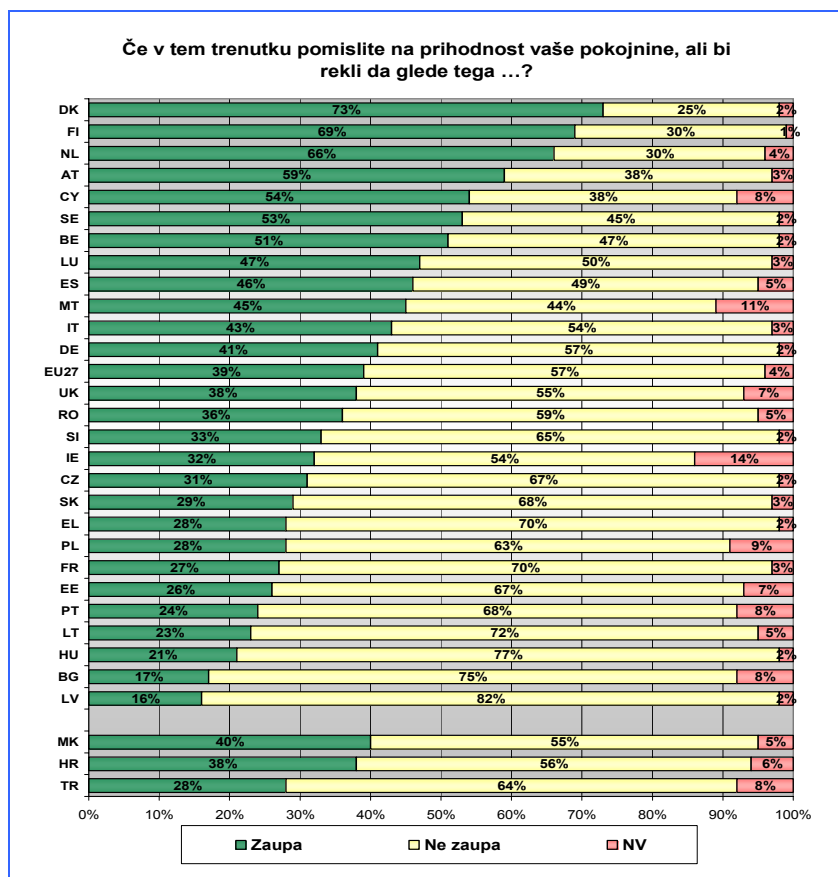
Več kot polovica vprašanih verjame, da bo sistem leta 2030 nudil dovolj široko kritje, v Španiji (60%), ter na Danskem in v Grčiji (51%). Manj vprašanih kot v Sloveniji verjame, da bo sistem leta 2030 sposoben nuditi dovolj široko kritje na Portugalskem (20%), Poljskem (26%), v Franciji (28%) ter na Malti (29%).

... ali bo predrag za slovensko družbo

Skoraj dva od treh vprašanih Slovencev (65%) menita, da bo sistem socialnih služb leta 2030 predrag za slovensko družbo, kar je nad povprečjem na ravni EU27 (57%). 23% vprašanih v Sloveniji se s tem ne strinja.

Največ vprašanih meni, da bo leta 2030 sistem socialnih služb za njihovo družbo predrag, v Grčiji (74%), Belgiji (73%) ter v Franciji (71%). Najmanj vprašanih je tega mnenja v Bolgariji (34%), Litvi (39%) ter v Španiji (43%).

QJ3 Če v tem trenutku pomislite na prihodnost vaše pokojnine, ali bi rekli da glede tega ...?

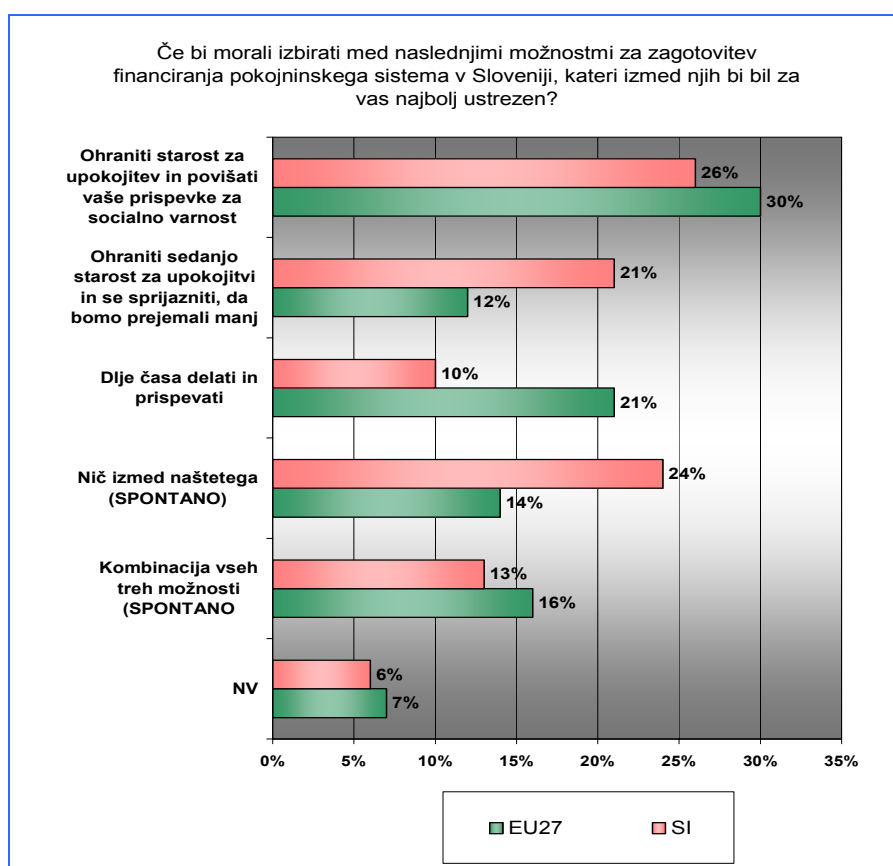


Le tretjina vprašanih v Sloveniji (33%) v tem trenutku zaupa v prihodnost svojih pokojnin, skoraj dvakrat toliko vprašanih (65%) pa temu ne zaupa. Ta rezultat je glede na izraženo stopnjo zaupanja pod povprečjem EU27, kjer v prihodnost svojih pokojnin zaupa 39% vprašanih, 57% pa ji ne zaupa.

Od merjenja v EB66 (jesen 2006) je zaupanje v prihodnost pokojnin upadlo na obeh ravneh, tako v Sloveniji kot tudi v EU27. Na ravni Slovenije je zaupanje upadlo za 2 odstotni točki, nezaupanje pa poraslo za 3 odstotne točke. Na ravni EU27 je zaupanje v pokojnine upadlo za tri odstotne točke glede na prejšnje merjenje, nezaupanje pa je poraslo za 5 odstotnih točk.

Največ zaupanja v prihodnost svojih pokojnin imajo skandinavski narodi: 73% Dancev, 69% Fincev ter 66% Nizozemcev goji zaupanje v svoje pokojnine. Najnižje zaupanje (ter hkrati najvišjo stopnjo nezaupanja) pa so razkrili vprašani v nekaterih novih državah članicah: v prihodnost svojih pokojnin zaupa le 16% Latvijcev, 17% Bolgarov ter 21% Madžarov.

QJ4a Če bi morali izbirati med naslednjimi možnostmi za zagotovitev financiranja pokojninskega sistema v Sloveniji, kateri izmed njih bi bil za vas najbolj ustrezen?



Največ Slovencev je med ponujenimi odgovori glede zagotovitve financiranja pokojninskega sistema izbralo ohranitev sedanje starosti ob upokojitvi ter povišanje prispevkov za socialno varnost (26%), nekoliko manj pa bi jih izbralo sedanjo starost ob upokojitvi ter se sprijaznilo, da bo prejelo manj pokojnine (21%). Med vprašanimi je v Sloveniji najbolj nepriljubljena možnost delati in prispevati dlje časa (10%). Za 24% vprašanih ni sprejemljiva nobena od ponujenih možnosti, 13% pa bi izbralo kombinacijo ponujenih možnosti.

Tudi v EU27 so vprašani kot najljubšo označili možnost upokojitve ob sedanji starosti ter povišanje prispevkov za socialno varnost (30%). Kot drugi odgovor so Evropejci izbrali možnost, da bi raje delali in prispevali dlje časa (21%), v najmanjši meri pa so se pripravljene sprijazniti s tem, da bi ohranili sedanjo starost ob upokojitvi, a prejeli manj pokojnine (12%).

Glede na predhodno merjenje EB66.3 so odgovori na ravni EU27 skoraj nespremenjeni, v Sloveniji pa je od prejšnjega merjenja porasel delež odgovorov, da bi ohranili sedanjo starost ter se sprijaznili s prejemanjem manjšega zneska pokojnine (za 6 odstotnih točk), upadel pa je delež odgovorov, da bi ohranili sedanjo starost, a povečali prispevke za socialno varnost (za 4 odstotne točke).

QJ7	Povejte mi, prosim, če se z vsako od naštetih trditev popolnoma strinjate, dokaj strinjate, ne strinjate preveč ali pa se sploh ne strinjate.
-----	---

Težko je dobiti dobro službo v Sloveniji, tudi če imaš visoko izobrazbo

Velika večina (86%) Slovencev se strinja, da je v Sloveniji težko dobiti dobro službo, tudi če imaš visoko izobrazbo, le 11% pa se s tem ne strinja. Ta visok delež je večji kot v povprečju v EU27, kjer se s trditvijo strinja 80% vprašanih (17% se ne strinja). V prav vseh članicah Evropske unije se je z navedeno trditvijo strinjala več kot polovica vprašanih.

V največji meri se s trditvijo strinjajo Portugalci (92%), Irci, Grki, Romuni in Madžari (vsi po 91%). V najmanjši meri se s tem strinjajo Nizozemci (56%), Avstrijci (59%) ter Danci (65%).

Vsaki nekaj let je potrebno zamenjati službo, da ostaneš zaposlen

Polovica Slovencev (50%) meni, da je potrebno zamenjati službo vsaki nekaj let, da ostaneš zaposlen (44% Slovencev se s tem ne strinja). V povprečju je na ravni EU javnost bolj razdeljena glede tega vprašanja: 45% vprašanih se s to izjavo strinja, 47% pa se s tem ne strinja.

V največji meri vidijo potrebo po menjavi službe na nekaj let vprašani na Portugalskem (66%), v Romuniji (56%) ter Franciji (55%). Na drugi strani lestvice se s trditvijo strinja 24% Estoncev, 26% Nizozemcev in po 31% Latvijcev ter Luksemburžanov.

QJ8	Zdaj pa pomislite na stanje z zaposlovanjem v Sloveniji leta 2030. Po vašem mnenju leta 2030...
-----	---

Težko bo dobiti dobro službo v Sloveniji, tudi če boš imel visoko izobrazbo

Dva od treh vprašanih v Sloveniji (67%) meni, da bo v letu 2030 težko dobiti dobro službo v Sloveniji kljub dobri izobrazbi, 18% pa se s tem ne strinja. Slovenija se s tem deležem uvršča na tretje mesto med državami EU27 in nad evropsko povprečje (54%).

S trditvijo se v največji meri strinjajo vprašani v Grčiji in na Cipru (78%), v Romuniji pa se s tem strinja enak delež vprašanih kot v Sloveniji. V najmanjši meri se s tem strinjajo vprašani v Bolgariji (24%), na Nizozemskem ter v Latviji (oboje po 31%).

Vsaki nekaj let bo potrebno zamenjati službo, da boš ostal zaposlen

Polovica Slovencev (50%) se strinja, da bo vsaki nekaj let potrebno zamenjati službo, da boš ostal zaposlen, ne strinja pa se 33% Slovencev. Slovenija je s tem rezultatom tretja na seznamu držav članic EU ter nad povprečjem odgovorov v Evropski uniji (42%).

V največji meri se z zastavljeno trditvijo strinjajo Francozi (64%) ter Ciprčani (51%), najmanj pa Estonci (19%), Bolgari (19%) ter Litvanci (20%).

EUROBAROMETER 71

TECHNICAL SPECIFICATIONS

EUROBAROMETER 71.3

TECHNICAL SPECIFICATIONS

Between the 12th of June and the 8th of July 2009, TNS Opinion & Social, a consortium created between TNS plc and TNS opinion, carried out wave 71.3 of the EUROBAROMETER, on request of the EUROPEAN COMMISSION, Directorate-General for Communication, "Research and Political Analysis".

The EUROBAROMETER 71.3 covers the population of the respective nationalities of the European Union Member States, resident in each of the Member States and aged 15 years and over. The EUROBAROMETER 71.3 has also been conducted in the three candidate countries (Croatia, Turkey and the Former Yugoslav Republic of Macedonia) and in the Turkish Cypriot Community. In these countries, the survey covers the national population of citizens and the population of citizens of all the European Union Member States that are residents in these countries and have a sufficient command of the national languages to answer the questionnaire. The basic sample design applied in all states is a multi-stage, random (probability) one. In each country, a number of sampling points was drawn with probability proportional to population size (for a total coverage of the country) and to population density.

In order to do so, the sampling points were drawn systematically from each of the "administrative regional units", after stratification by individual unit and type of area. They thus represent the whole territory of the countries surveyed according to the EUROSTAT NUTS II (or equivalent) and according to the distribution of the resident population of the respective nationalities in terms of metropolitan, urban and rural areas. In each of the selected sampling points, a starting address was drawn, at random. Further addresses (every Nth address) were selected by standard "random route" procedures, from the initial address. In each household, the respondent was drawn, at random (following the "closest birthday rule"). All interviews were conducted face-to-face in people's homes and in the appropriate national language. As far as the data capture is concerned, CAPI (*Computer Assisted Personal Interview*) was used in those countries where this technique was available.

ABBREVIATIONS	COUNTRIES	INSTITUTES	N° INTERVIEWS	FIELDWORK DATES		POPULATION 15+
BE	Belgium	TNS Dimarso	419	15/06/2009	25/06/2009	8.786.805
BG	Bulgaria	TNS BBSS	1.023	12/06/2009	22/06/2009	6.647.375
CZ	Czech Rep.	TNS Aisa	1.094	14/06/2009	26/06/2009	8.571.710
DK	Denmark	TNS Gallup DK	1.012	12/06/2009	02/07/2009	4.432.931
DE	Germany	TNS Infratest	1.521	17/06/2009	03/07/2009	64.546.096
EE	Estonia	Emor	1.006	12/06/2009	02/07/2009	887.094
IE	Ireland	TNS MRBI	1.006	17/06/2009	02/07/2009	3.375.399
EL	Greece	TNS ICAP	1.000	12/06/2009	02/07/2009	8.691.304
ES	Spain	TNS Demoscopia	1.002	16/06/2009	03/07/2009	38.536.844
FR	France	TNS Sofres	1.038	12/06/2009	30/06/2009	46.425.653
IT	Italy	TNS Infratest	1.036	13/06/2009	01/07/2009	48.892.559
CY	Rep. of Cyprus	Synovate	505	12/06/2009	30/06/2009	638.900
CY (tcc)	Turkish Cypriot Comm.	KADEM	500	16/06/2009	06/07/2009	143.226
LV	Latvia	TNS Latvia	1.008	12/06/2009	30/06/2009	1.444.884
LT	Lithuania	TNS Gallup Lithuania	1.016	12/06/2009	25/06/2009	2.846.756
LU	Luxembourg	TNS ILReS	530	17/06/2009	06/07/2009	388.914
HU	Hungary	TNS Hungary	1.004	13/06/2009	01/07/2009	8.320.614
MT	Malta	MISCO	500	12/06/2009	29/06/2009	335.476
NL	Netherlands	TNS NIPO	1.000	12/06/2009	03/07/2009	13.017.690
AT	Austria	Österreichisches Gallup-Institut	1.015	12/06/2009	03/07/2009	7.004.205
PL	Poland	TNS OBOP	1.000	18/06/2009	02/07/2009	32.155.805
PT	Portugal	TNS EUROTESTE	1.010	16/06/2009	03/07/2009	8.080.915
RO	Romania	TNS CSOP	1.012	12/06/2009	23/06/2009	18.246.731
SI	Slovenia	RM PLUS	1.012	12/06/2009	28/06/2009	1.729.298
SK	Slovakia	TNS AISA SK	1.065	13/06/2009	30/06/2009	4.316.438
FI	Finland	TNS Gallup Oy	1012	16/06/2009	06/07/2009	4.353.495
SE	Sweden	TNS GALLUP	1.068	14/06/2009	03/07/2009	7.562.263
UK	United Kingdom	TNS UK	1.352	12/06/2009	28/06/2009	50.519.877
HR	Croatia	Puls	1.000	15/06/2009	30/06/2009	3.734.300
TR	Turkey	TNS PIAR	220	12/06/2009	18/06/2009	47.583.830
MK	Former Yugoslav Rep. of Macedonia	TNS Brima	1.008	12/06/2009	21/06/2009	1.648.012
TOTAL			26.756	12/06/2009	06/07/2009	453.722.173

For each country a comparison between the sample and the universe was carried out. The Universe description was derived from Eurostat population data or from national statistics offices. For all countries surveyed, a national weighting procedure, using marginal and intercellular weighting, was carried out based on this Universe description. In all countries, gender, age, region and size of locality were introduced in the iteration procedure. For international weighting (i.e. EU averages), TNS Opinion & Social applies the official population figures as provided by EUROSTAT or national statistic offices. The total population figures for input in this post-weighting procedure are listed above.

Readers are reminded that survey results are estimations, the accuracy of which, everything being equal, rests upon the sample size and upon the observed percentage. With samples of about 1,000 interviews, the real percentages vary within the following confidence limits:

Observed percentages	10% or 90%	20% or 80%	30% or 70%	40% or 60%	50%
Confidence limits	± 1.9 points	± 2.5 points	± 2.7 points	± 3.0 points	± 3.1 points

EUROBAROMETER 71

EXECUTIVE SUMMARY

I. LIVING IN SLOVENIA (EU AND THE WORLD)

On average Slovenians are more satisfied with their lives than other residents of the European Union. . The majority of respondents in Slovenia believe that the current economic situation is poor, but the Slovenian overall assessments still show higher levels of satisfaction than the EU average .

86% of Slovenians are satisfied with their lives, which is one percentage point lower than in the previous Eurobarometer. Slovenia is however above the European average (77%) and remains at the top of the list with respect to life satisfaction of its residents.

27% of Slovenians assess the current economic situation in Slovenia as good, 73% of respondents see it as poor. Since the last measurement in January 2009 (EB71.1) the proportion of respondents who assess the economic situation as good has dropped by 12 percentage points. On average respondents in other EU member states are more critical of the economic situation in their countries than respondents in Slovenia. Only 20% of respondents of other European states consider the economic situation as good. Since the last measurement at an EU level (EB71.1), a one percentage point increase has been recorded in the proportion of those who consider the economic situation as good.

A third of Slovenians have long-term plans for their households, one third plan 6 months ahead, while just under a third of Slovenians live a day-to-day existence. A similar trend is also evident at the EU level. More than half of respondents believe their lives will not change over the next 12 months. The majority of respondents expect the economic situation in Slovenia will deteriorate over the next 12 months, but they do not expect any major changes in the European economy.

Two most important concerns faced by Slovene respondents are inflation and pensions. For the majority of Slovenians the financial priority is paying ones bills, half are trying to use their current income to live 'as best as they can'. 39% Slovene respondents believe that at the present time, things in Slovenia are going in the wrong direction. While, at the European level this figure is higher with almost half of the European respondents saying things in their countries are going in the wrong direction.

II. EUROPEAN IDENTITY

According to Slovenians, European identity is largely defined by the geographical positioning of the country and common democratic values, while in shaping the national identity the key element is the knowledge of the Slovene language. The strongest sense of identity among Slovenians is the identity of their own country (being Slovenian), closely followed by the identity of the region.

According to the majority of Slovenians (51%) the most important element that shapes the European identity is 'feeling European', special significance is also given to being born in Europe. At the European level the responses are similar however the respondents in Europe rate a shared European cultural tradition higher than respondents in Slovenia.

In different categories of identities Slovenians largely feel 'Slovenian' (96%), as well as residents of their region. A high proportion (80%) also feels European, which is significantly higher than the average of the EU27.

III. SLOVENIA AND THE EU

Slovenia's membership in the EU is a good thing. Support for membership among Slovenians decreased. Two out of three Slovenians believe that Slovenia benefits from EU membership .

The majority, that is nearly half of respondents in Slovenia (48%), believe that country's membership of the European Union is a good thing. 36% are saying it is neither good nor bad. 14% of citizens feel that Slovenian membership of EU is a bad thing. Compared to the previous poll (EB71.1) the proportion of those in Slovenia who see the membership as good thing, dropped by 9 percentage points and is below the average of the EU27.

64% of Slovenians estimate that Slovenia has benefited from its membership of the European Union, 30% believe the opposite. Since the previous poll (EB71.1) the proportion of those who believe Slovenia has not benefited from its membership increased by 7 percentage points. However with the 64% the positive attitude towards the membership Slovenia is still above the average in the EU27, where 56% of respondents believe their country has gained with membership.

Being part of the Euro zone guarantees higher economic stability in Slovenia. Slovenia is given a voice in EU. The proportion of Slovenians who believe that their country's interests are taken into account in EU has fallen.

More than half of respondents in Slovenia (57%) think membership in the eurozone is providing their country with greater economical stability. These new figures show a fall of 8 percentage points, but even so the proportion in Slovenia remains well above the average of the eurozone countries. In other Members States only 49% of respondents feel that being part of the eurozone is bringing economic stability to their countries.

59% of Slovenians believe their country's voice is taken into account in the EU. Since the previous polls just after the end of Slovenian presidency to the Council of EU when the support for the Union and its policies showed major increase, the support of this statement decreased for a fifth. .

IV. EU IN THE EYES OF A SLOVENIAN CITIZEN

According to the majority of the respondents things are going in the right direction in the European Union. Half of Slovenians trusts European Union, about the same percentage of respondents also has a positive image of EU. For most respondents the European Union means freedom to travel, study and work anywhere in the EU, to a large extent it is also linked to the Euro.

The largest share of Slovenians (41%) thinks things in the EU are going in the right direction, 22% of respondents disagree, and 31% believe neither one nor the other. Since January 2009 the opinion amongst Slovenians that things are going in the right direction in the EU dropped by 7 percentage points. At European level public opinion is divided: 34% of respondents believe things are going in the right direction, while 35% are convinced they are going in the wrong direction.

50% of Slovenians trust the European Union, 45% does not. 47% of Europeans trust the European Union.

Half of Slovenians (50%) also have a positive image of the EU. For the largest proportion of respondents in Slovenia (52%) the European Union represents freedom to travel, opportunity

to study and work anywhere in the EU. The second most common response (46%) among Slovenians is the Euro. These figures are very similar to results at the EU level. .

Majority of Slovenians have good knowledge of European Union, understanding of its institutions remains on a high level.

More than half of respondents (56%) in Slovenia are knowledgeable about European Union, which ranks the country near the top of the EU27. This figure was even higher at the previous poll almost a year ago (EB70), with current results showing a drop by 9 percentage points. On the other hand the level of understanding in EU27 has risen by 3 percentage points, to 44%. Better understanding of the EU than in Slovenia has been recorded in three new member states, namely in Poland, Cyprus and Estonia.

Understanding of EU institutions in Slovenia remains on a high level. Majority of respondents have heard of the European Parliament (97%), the European Central Bank (90%) and the European Commission (89%). The level of knowledge and understanding of all three institutions ranks Slovenia well above the European average. Since the previous polls the awareness about the European Parliament has grown by 3 percentage points, which is probably due to the European Parliament elections.

The level of trust in European institutions in Slovenia slightly decreased since the previous measurement 5 months ago (EB71.1). Slovenians put most trust to the European Central Bank, followed by the European Commission and the European Parliament.

Slovenians support more decision-making at European level for many areas. When assessing the work of the European Union Slovenians are sometimes more, sometimes less critical than other EU citizens.

The majority of respondents in Slovenia support more decision-making on the European level in many areas. Compared with the polls made three years ago support for more decision-making on European level has increased for all policies. Slovenians feel the following policies require joint decision-making at the European level: fight against terrorism, ensuring peace and democracy in the world, fight against organized crime, energy supply.

In regards to the efficiency of work of the European Union Slovenians believe most successful areas are research and innovation and energy supply. These are followed by equal treatment of men and women and ensuring peace and democracy in the world.

V. CURRENT EUROPEAN POLICIES AND GLOBALIZATION

Compared to other citizens of European Union Slovenians remain major supporters of European monetary union and further enlargement of the EU. Support of Slovenians for individual european initiatives fell slightly, but still remains well above the european average. Slovenians are critical of the European Union regarding protection of human rights.

Slovenia is one of the greatest supporters of European common policies. The Slovenians are largely in favour of European Monetary Union (86%), rating second amongst individual Member States and well above the European average (61%).

63% of respondents in Slovenia support proposals for further EU enlargement. That is 20 percentage points above the average of EU27. Latest figures show the support for enlargement fell by 7 percentage points in Slovenia and by 1 percentage point in the European Union.

When assessing the possibility of enhanced cooperation opinion of Slovenians is divided - 44% support the proposal, another 44% oppose it. Slovenian support for this proposal is only slightly higher than support in the EU27 (39%).

Slovenia is the biggest critic of European Union's efforts regarding protection of human rights in the world. 67% of Slovenians, which is the highest figure among member states, believe European Union is not doing enough to protect human rights worldwide. At the EU27 level less than half of respondents (48%) feel EU is not doing enough to protect human rights.

Slovenians are one of the most informed nations in the EU27 when it comes to EU's role in protection of human rights worldwide. 40% of respondents in Slovenia consider themselves informed about EU's activities regarding human rights, while in EU27 the figure is 27%.

Slovenians regard globalization as a cause of increasing social inequality, however to a lesser extent they also believe it offers opportunity for economical growth. Half of Slovenians see it as a threat to employment and companies in their country.

76% of Slovenians, more than the average of respondents in the European Union, are convinced that globalization increases social inequality and therefore there is a need for global governance. 60% of Slovenians feel globalization presents a good opportunity for economic growth (at the EU27 level 59% share this opinion).

Half of Slovenians believe globalization represents a threat to employment and companies in Slovenia, a slightly smaller proportion of respondents (42%) view it as a good opportunity for Slovenian companies due to easier access to the foreign markets. On the EU27 level results are fairly divided.

43% of Slovenians argue that the European Union acts as a protector against negative effects of globalization, 47% disagree. Slovenians are evenly divided on the question whether being part of European Union brings greater benefits when it comes to positive effects of globalization (46% agree, the other 46% disagree).

VI. THE WORLD ECONOMIC CRISIS AND TACKLING IT

Majority of Slovenians believe the global economic situation is affecting Slovenian economy. They estimate that European economy is generally doing better than economies of other world's superpowers. According to respondents European Union is also best equipped to deal efficiently with the consequences of financial and economic crisis.

82% of Slovenians believe the global economic situation is affecting their country's economy, which is less than the EU average at 85%. When comparing European economy with economies of other superpowers, Slovenians maintain only the Japanese economy is doing better at the moment. On the EU27 level respondents are more critical and believe European economy only comes third after Japan and China.

26% of Slovenians and 21% of Europeans are convinced that European Union is in the best position to efficiently tackle the consequences of the financial and economic crisis. According to respondents in Slovenia the EU is followed by the G20, then U.S. and International Monetary Fund. Both respondents in Slovenia and Europe feel national governments are the least capable of coping with the crisis. Since the previous poll (EB71.1) the highest growth in the trust of respondents is recorded for International Monetary Fund (in Slovenia by 7

percentage points) and for the European Union (increase in Slovenia by 2 percentage points).

According to two-thirds of Slovenians the European Union has sufficient power and sufficient mechanisms to defend its interests in the global economy. EU priority aid funds should be targeting small businesses and the unemployed.

Two-thirds of Slovenians believe that European Union has sufficient strength and mechanisms to defend its economic interests in the global economy, which is similar to the average in the EU27 countries (66%). Almost half (48%) of Slovenians feel European Union should be focusing its help on SMEs in order to overcome the effects of the financial crisis. The EU should also make an effort to provide help in the following areas (these represent next 20 percent of entries): unemployment, investing in education, training and research, and helping the poor.

According to more than half of Slovenians (53%) society needs to focus on ensuring social equality and solidarity in order to overcome global challenges. To achieve these significant changes the majority of Slovenians (56%) voted for a gradual approach even if that means slower progress and changes.

VII. EU IN 2030

The greater majority of Slovenians are optimistic about the future of the European Union. However they believe the lives of Europeans will be more difficult in 2030 than they are today. There is a significant gap between what Slovenians wish for the future and what their expectations are for the development of society by 2030.

71% of Slovenians are optimistic about the future of the European Union, which is above the EU27 average (64%). More than one fifth of the respondents in Slovenia (21%) believe that the lives of citizens of Europe will be better in 2030, more than twice as many (44%) are expecting it to be more difficult by then. 28% of Slovenians have voted for neither one nor the other. At EU27 level the answers are fairly evenly distributed between all three options.

Comparison of expectations and aspirations for society in 2030 shows there is a significant gap between what Slovenians are predicting and what their hopes and wishes are for 2030. They predict that in 2030 society will attribute almost equal importance to the economy as to the environment, while three times more respondents hope that care for the environment (50%) would come before concerns for the economy (16%). When asked about whether the future society will be one of individualism or solidarity, 44% believe it will be dominated by individualism, while 35% are convinced solidarity will prevail. However a large majority of 73% of Slovenians would like to see society with greater emphasis on solidarity by 2030. More than half (59%) of Slovenians believe that future generations will see increasing importance of work in life, only 16% of respondents are convinced society will value leisure more than work. Hopes of respondents for society in 2030 are different than expectations, only 17% want a future where more attention is given to work and 46% of Slovenians want to live in the society where greater importance is given to leisure.

VIII. SLOVENIA TODAY AND 2030

Just under a third of Slovenians are already paying or believe they will have to start paying for professional care for their elderly parents in future. According to the majority of Slovenians Slovenian social welfare systems will not have enough funds and will be too expensive for Slovenian society in 2030.

Almost two-thirds of Slovenians (64%) are currently not paying, never were and are not expecting to be forced to pay for professional care for their elderly parents. 31% are already paying or are expecting to be paying for these services in the future. Majority of Slovenians (58%) do not believe that Slovenian social welfare systems in 2030 will provide enough funds (in EU this figure is 46%) and 30% disagree. Even higher proportion of respondents in Slovenia (65%) believes that the system of social services in Slovenia in 2030 will be too expensive for its citizens. The average in the EU27 is 57 percent.

Two-thirds of Slovenians are concerned about the future of their pensions. Majority of Slovenians are in favour of the current retirement age and suggest increasing contributions to ensure the future of pension system.

Two-thirds of Slovenians have no trust in the future of their pensions, the remaining third still voiced trust. The level of confidence in pensions in Slovenia fell by 2 percentage points since the previous measurement (EB66), on the EU27 level it fell by 3 percentage points. To ensure funding of the pension system in future most Slovenians chose to keep the current retirement age and increase social security contributions (26%), slightly less respondents (21%) would accept the current retirement age and a lower pension. Among respondents in Slovenia the most unpopular option (only 10% of respondents) is to work and contribute to the social welfare system for a longer time.

EUROBAROMETER 71

VPRAŠALNIK

ANK: (MOŽNIH VEČ ODGOVOROV)

Q1 Kakšno je vaše državljanstvo? Prosim povejte državo(e), ki ji(-m) pripadate.

- 1 Belgija
- 2 Danska
- 3 Nemčija
- 4 Grčija
- 5 Španija
- 6 Francija
- 7 Irska
- 8 Italija
- 9 Luksemburg
- 10 Nizozemska
- 11 Portugalska
- 12 Združeno aljestvo (Velika Britanija, Severna Irska)
- 13 Avstrija
- 14 Švedska
- 15 Finska
- 16 Republika Ciper
- 17 Češka republika
- 18 Estonija
- 19 Madžarska
- 20 Latvija
- 21 Litva
- 22 Malta
- 23 Poljska
- 24 Slovaška
- 25 Slovenija
- 26 Bolgarija
- 27 Romunija
- 32 Druge države
- 33 NV

ANK: 1) SOCIALNO-EKONOMSKI POKAZALCI
(PREBERI)

QA1 Gledano v celoti, ali ste zelo zadovoljni, razmeroma zadovoljni, ne preveč zadovoljni ali sploh niste zadovoljni s svojim življenjem?

- 1 Zelo zadovoljni
- 2 Razmeroma zadovoljni
- 3 Ne preveč zadovoljni
- 4 Sploh niste zadovoljni
- 5 NV

ANK: POKAŽI KARTICO QA2a - (PREBERI)

QA2a Kako bi ocenili trenutno situacijo na naslednjih področjih?

	Zelo dobro	Dokaj dobro	Dokaj slabo	Zelo slabo	NV
1 Gospodarski položaj v Sloveniji	1	2	3	4	5
2 Gospodarski položaj Evrope	1	2	3	4	5
3 Gospodarski položaj v svetu	1	2	3	4	5
4 Vaš osebni položaj v zvezi z zaposlitvijo	1	2	3	4	5
5 Finančno stanje vašega gospodinjstva	1	2	3	4	5
6 Stanje na področju zaposlovanja v Sloveniji	1	2	3	4	5
7 Stanje okolja v Sloveniji	1	2	3	4	5

ANK: (EN ODGOVOR V VSAKI VRSTI) (PREBERI)

QA3a Kakšna so vaša pričakovanja za naslednjih dvanajst mesecev: ali bo naslednjih dvanajst mesecev boljše, slabše, ali enako, ko gre za...?

	Boljše	Slabše	Enako	NV
1 Vaše življenje na splošno	1	2	3	4
2 Gospodarski položaj v Sloveniji	1	2	3	4
3 Finančno stanje vašega gospodinjstva	1	2	3	4
4 Situacija na področju zaposlovanja v Sloveniji	1	2	3	4
5 Vaš osebni položaj v zvezi z zaposlitvijo	1	2	3	4
6 Gospodarski položaj v EU	1	2	3	4
7 Gospodarski položaj v svetu	1	2	3	4

ANK: POKAŽI KARTICO QA4a - PREBERI – MOŽNA NAJVEČ 2 ODGOVORA

QA4a kateri sta po vašem mnenju dve najpomembnejši zadevi, s katerima se Slovenija trenutno sooča?

- 1 Kriminal
- 2 Gospodarsko stanje
- 3 Dvig cen inflacija
- 4 Obdavčevanje
- 5 Brezposelnost
- 6 Terorizem
- 7 Obramba Zunanje zadeve
- 8 Stanovanjska problematika
- 9 Imigracija (priseljivanje)
- 10 Sistem zdravstvenega varstva
- 11 Izobraževalni sistem
- 12 Pokojnine
- 13 Varstvo okolja
- 14 Okolje
- 15 Energija
- 16 Drugo (SPONTANO)
- 17 Nič (SPONTANO)
- 18 NV

ANK: POKAŽI KARTICO QA5a - PREBERI – MOŽNA NAJVEČ 2 ODGOVORA

QA5a In za vas osebno, kateri sta dve najpomembnejši zadevi, s katerima se trenutno vi soočate?

- 1 Kriminal
- 2 Gospodarsko stanje
- 3 Dvig cen \ inflacija
- 4 Obdavčevanje
- 5 Brezposelnost
- 6 Terorizem
- 7 Obramba \ Zunanje zadeve
- 8 Stanovanjska problematika
- 9 Imigracija (priseljivanje)
- 10 Sistem zdravstvenega varstva
- 11 Izobraževalni sistem
- 12 Pokojnine
- 13 Varstvo okolja
- 14 Okolje
- 15 Energija
- 16 Drugo (SPONTANO)
- 17 Nič (SPONTANO)
- 18 NV

ANK: 2) DOJEMANJE EU - PREBERI

QA6a Splošno gledano, ali mislite, da je članstvo Slovenije v Evropski uniji ...?

- 1 Dobra stvar
- 2 Slaba stvar
- 3 Niti dobro niti slabo
- 4 NV

QA7a Če upoštevate vse vidike, bi rekli, da je Slovenija s članstvom v Evropski uniji v splošnem pridobila ali ne?

- 1 Je pridobila
- 2 Ni pridobila
- 3 NV

ANK: (EN ODGOVOR V VSAKI VRSTI) (PREBERI)

QA8a Bi rekli da gredo trenutno stvari na splošno v pravo smer ali v napačno smer v...?

	Stvari gredo v pravo smer	Stvari gredo v napačno smer	Ne eno ne drugo (SPONTANO)	NV
1 Sloveniji	1	2	3	4
2 Evropski uniji	1	2	3	4

ANK: (EN ODGOVOR V VSAKI VRSTI) (PREBERI)

QA9 Rad(a) bi Vas vprašal(a), koliko zaupate posameznim institucijam. Za vsako od naslednjih institucij mi povejte, ali ji bolj zaupate ali bolj ne zaupate?

	Bolj zaupa	Bolj ne zaupa	NV
1 Pravosodje \ slovenski pravni sistem	1	2	3
2 Politične stranke	1	2	3
3 Vlada Republike Slovenije	1	2	3
4 Slovenski parlament - Državni zbor Republike Slovenije	1	2	3
5 Evropska unija	1	2	3
6 Organizacija Združenih narodov	1	2	3

ANK: (SAMO EN ODGOVOR)

QA10 Ali ima Evropska unija za vas na splošno zelo pozitiven, dokaj pozitiven, nevtralen, dokaj negativen ali zelo negativen ugled?

- 1 Zelo pozitiven
- 2 Dokaj pozitiven
- 3 Nevtralen
- 4 Dokaj negativen
- 5 Zelo negativen
- 6 NV

ANK: POKAŽI KARTICO QA11 - PREBERI - MOŽNIH VEČ ODGOVOROV - ROTIRAJ

QA11 Kaj pomeni vam osebno Evropska unija?

- 1 Mir
- 2 Gospodarski razcvet
- 3 Demokracija
- 4 Socialno varstvo
- 5 Svobodo potovanja, študija in zaposlitve kjerkoli v EU
- 6 Kulturna raznolikost
- 7 Močnejšo besedo v svetu
- 8 Evro
- 9 Brezposelnost

- 10 Birokracija
- 11 Zapravljjanje denarja
- 12 Izgubo lastne kulturne identitete
- 13 Več kriminala
- 14 Premalo nadzora na zunanjih mejah
- 15 Drugo (SPONTANO)
- 16 NV

ANK: (PREBERI)

QA12a Za vsako naslednjo trditev mi prosim povejte, ali se z njo bolj strinjate ali bolj ne strinjate?

	Se bolj strinja	Se bolj ne strinja	NV
1 Menim, da smo gospodarsko bolj stabilni, ker je Slovenija članica evroobmočja	1	2	3
2 Moj glas šteje v Evropski uniji	1	2	3
3 Moj glas šteje v Sloveniji	1	2	3
4 Razumem, kako deluje Evropska unija	1	2	3
5 Glas Slovenije šteje v EU	1	2	3
6 Interesi Slovenije so v EU dobro upoštevani	1	2	3

ANK: (PREBERI)

QA13 Ali ste slišali za...?

	Da	Ne	NV
1 Evropski parlament	1	2	3
2 Evropsko komisijo	1	2	3
3 Evropsko centralno banko	1	2	3

ANK: (EN ODGOVOR V VSAKI VRSTI) (PREBERI)

QA14 Za vsakega od sledečih evropskih organov mi prosim povejte, ali se nagibate k temu, da mu zaupate, ali da mu ne zaupate?

	Bolj zaupa	Bolj ne zaupa	NV
1 Evropski parlament	1	2	3
2 Evropska komisija	1	2	3
3 Evropska centralna banka	1	2	3

ANK: (BERI ODGOVORE – ROTIRAJ)

QA15 Kakšno je vaše mnenje o vsakem od naslednjih predlogov? Za vsakega mi prosim povejte, ali ste za ali proti.

	Za	Proti	NV
1 Evropska monetarna unija s skupno valuto - evrom	1	2	3
2 Nadaljnja širitev EU z vključitvijo drugih držav v naslednjih letih	1	2	3
3 Graditev Evrope je hitrejša v eni skupini držav kot v drugih državah	1	2	3

ANK: POKAŽI KARTICO Z LESTVICO QA16 - EN ODGOVOR V VSAKI VRSTI - (PREBERI)

QA16 Prosim povejte mi za vsako od sledečih področij, če menite, da bi moralo več odločanja o njem potekati na evropski ravni ali bi nasprotno moralo na evropski ravni potekati manj odločanja o tem področju?

	Več odločanja na	Manj odločanja na	Ni potrebna nobena sprememba	NV
--	------------------	-------------------	------------------------------	----

	evropski ravni	evropski ravni	(SPONTANO)	
1 Boj proti nezaposlenosti	1	2	3	4
2 Varovanje socialnih pravic	1	2	3	4
3 Zagotavljanje gospodarske rasti	1	2	3	4
4 Boj proti organiziranemu kriminalu	1	2	3	4
5 Boj proti terorizmu	1	2	3	4
6 Zagotavljanje varnosti živil	1	2	3	4
7 Varovanje okolja	1	2	3	4
8 Preprečevanje hujših zdravstvenih problemov	1	2	3	4
9 Enakopravna obravnava moških in žensk	1	2	3	4
10 Pomoč kmetijstvu	1	2	3	4
11 Vzpodbujanje demokracije in miru v svetu	1	2	3	4
12 Sodelovanje na področju raziskav in inovacij	1	2	3	4
13 Zagotavljanje preskrbe z energijo	1	2	3	4

ANK: POKAŽI KARTICO Z LESTVICO QA17 – EN MOŽEN ODGOVOR NA VRSTICO - (PREBERI)
QA17 Kako bi na lestvici od 1 do 10 ocenili delo Evropske unije na sledečih področjih? "1" pomeni, da delo Evropske unije na tem področju "sploh ni zadovoljivo" in "10" pomeni, da je njeno delo "zelo zadovoljivo".

	1 Sploh ni zadovoljivo	2	3	4	5	6	7	8	9	10 Zelo zadovoljivo	NV
1 Boj proti nezaposlenosti	1	2	3	4	5	6	7	8	9	10	11
2 Varovanje socialnih pravic	1	2	3	4	5	6	7	8	9	10	11
3 Zagotavljanje gospodarske rasti	1	2	3	4	5	6	7	8	9	10	11
4 Boj proti organiziranemu kriminalu	1	2	3	4	5	6	7	8	9	10	11
5 Boj proti terorizmu	1	2	3	4	5	6	7	8	9	10	11
6 Zagotavljanje varnosti živil	1	2	3	4	5	6	7	8	9	10	11
7 Varovanje okolja	1	2	3	4	5	6	7	8	9	10	11
8 Preprečevanje hujših zdravstvenih problemov	1	2	3	4	5	6	7	8	9	10	11
9 Enakopravna obravnava moških in žensk	1	2	3	4	5	6	7	8	9	10	11
10 Pomoč kmetijstvu	1	2	3	4	5	6	7	8	9	10	11
11 Vzpodbujanje demokracije in miru v svetu	1	2	3	4	5	6	7	8	9	10	11
12 Sodelovanje na področju raziskav in inovacij	1	2	3	4	5	6	7	8	9	10	11
13 Zagotavljanje preskrbe z energijo	1	2	3	4	5	6	7	8	9	10	11

ANK: POKAŽI KARTICO QA18a - PREBERI - ROTIRAJ - NAJVEČ 3 ODOGOVORI

QA18a Evropsko združevanje se je v zadnjih letih osredotočalo na različne zadeve. Kateri vidiki bi po vašem mnenju morali biti v prihajajočih letih bolj poudarjeni s strani evropskih institucij, da bi v prihodnosti še okrepili Evropsko unijo?

- 1 Notranji trg
- 2 Kulturna politika
- 3 Evropska zunanja politika
- 4 Evropska obrambna politika
- 5 Zadeve, povezane s priseljevanjem
- 6 Evropska izobraževalna politika
- 7 Okoljske zadeve
- 8 Energija

- 9 Solidarnost z revnejšimi regijami
- 10 Znanstvene raziskave
- 11 Socialne in zdravstvene zadeve
- 12 Boj proti kriminalu
- 13 Boj proti podnebnim spremembam
- 14 Gospodarske zadeve
- 15 Transportna in energetska infrastruktura
- 16 Drugo (SPONTANO)
- 17 Nič (SPONTANO)
- 18 NV

ANK: POKAŽI KARTICO QA18b - PREBERI - ROTIRAJ - NAJVEČ 3 ODOGOVORI

QA18b Na kaj od naslednjega bi se morale evropske institucije osredotočiti v naslednjih letih, da bi v prihodnje okrepile Evropsko unijo?

- 1 Evropski notranji trg
- 2 Kulturno politiko
- 3 Zunanjo politiko
- 4 Obrambno politiko
- 5 Zadeve, povezane s priseljevanjem
- 6 Izobraževalno politiko
- 7 Okoljske zadeve
- 8 Energijo
- 9 Pomoč revnejšim regijam
- 10 Znanstveno raziskovanje in inovacije
- 11 Socialne in zdravstvene zadeve
- 12 Boj proti kriminalu
- 13 Boj proti podnebnim spremembam
- 14 Gospodarske zadeve
- 15 Prevoz in energetska infrastruktura
- 16 Drugo (SPONTANO)
- 17 Nič od naštetega (SPONTANO)
- 18 NV

ANK: 3) VPRAŠANJA O PREDSEDOVANJU

QA19 V Evropski uniji vsaka država članica izmenoma predseduje Svetu Evropske unije za šest mesecev. Trenutno je na vrsti Češka Republika. Ste zadnje čase prebrali v časopisih ali slišali na radiu ali televiziji ali zasledili na internetu karkoli o predsedovanju Češke?

- 1 Da
- 2 Ne
- 3 NV

QA21 Od 1. januarja 2009 bo za ta položaj na vrsti Švedska. Ali ste v zadnjem času brali v časopisih ali slišali po radiu ali televiziji ali zasledili na internetu karkoli o predsedovanju Švedske?

- 1 Da
- 2 Ne
- 3 NV

ANK: EU, SVET, GLOBALIZACIJA

POKAŽI KARTICO QB1a
PREBERI

QB1a Za katero od naslednjega menite, da je najvažnejše pri ugotavljanju, koliko moči in vpliva v svetu ima država ali skupina držav? Prvič?

- 1 Njena gospodarska moč
- 2 Njen politični vpliv
- 3 Njena vojaška moč
- 4 Njen kulturni vpliv

- 5 Drugo (SPONTANO)
 6 Nobenega (SPONTANO)
 7 NV

ANK: POKAŽI KARTICO QB1b - PREBERI

QB1b In drugič?

- 1 Njena gospodarska moč
 2 Njen politični vpliv
 3 Njena vojaška moč
 4 Njen kulturni vpliv
 5 Drugo (SPONTANO)
 6 Nobenega (SPONTANO)
 7 NV

ANK: POKAŽI KARTICO QB2a - PREBERI

QB2a In kaj od naslednjega po vašem mnenju najbolje označuje Evropsko unijo? Prvič?

- 1 Njena gospodarska moč
 2 Njen politični vpliv
 3 Njena vojaška moč
 4 Njen kulturni vpliv
 5 Drugo (SPONTANO)
 6 Nič (SPONTANO)
 7 NV

ANK: POKAŽI KARTICO QB2b - PREBERI

QB2b In drugič?

- 1 Njena gospodarska moč
 2 Njen politični vpliv
 3 Njena vojaška moč
 4 Njen kulturni vpliv
 5 Drugo (SPONTANO)
 6 Nič (SPONTANO)
 7 NV

ANK: POKAŽI KARTICO Z LESTVICO QB3 - EN ODGOVOR NA VRSTICO - BERI - ROTIRAJ

QB3 Za vsako izmed sledečih trditev mi prosim povejte, ali se z njo zelo strinjate, do neke mere strinjate, do neke mere ne strinjate, ali se zelo ne strinjate.

	Se popolnoma strinjam	Se bolj strinjam	Se bolj ne strinjam	Se popolnoma ne strinjam	NV
1 Globalizacija je priložnost za gospodarsko rast	1	2	3	4	5
2 Globalizacija povečuje socialne neenakosti	1	2	3	4	5
3 Zaradi globalizacije so potrebna skupna pravila na svetovni ravni ("globalno upravljanje")	1	2	3	4	5

ANK: (PREBERI - EN MOŽEN ODGOVOR)

QB4a Katera od sledečih dveh trditev je najbližja vašemu mnenju o globalizaciji?

- 1 Globalizacija pomeni dobro priložnost za slovenska podjetja zaradi odpiranja trgov
 2 Globalizacija pomeni grožnjo za zaposlovanje in podjetja v Sloveniji
 3 NV

ANK: POKAŽI KARTICO - PREBERI - EN MOŽEN ODGOVOR - QB5a

QB5a V kolikšni meri se strinjate ali ne strinjate z naslednjo izjavo: Evropska Unija pomaga državljanom Evrope ščititi pred negativnimi učinki globalizacije?

- 1 Se popolnoma strinjam
- 2 Se dokaj strinjam
- 3 Se ne strinjam preveč
- 4 Se sploh ne strinjam
- 5 NV

ANK: POKAŽI KARTICO - PREBERI - EN MOŽEN ODGOVOR - QB5b

QB5b V kolikšni meri se strinjate ali ne strinjate z naslednjo izjavo: Evropska unija državljanom Evrope omogoča, da imajo večje koristi od pozitivnih učinkov globalizacije?

- 1 Se popolnoma strinjam
- 2 Se dokaj strinjam
- 3 Se ne strinjam preveč
- 4 Se sploh ne strinjam
- 5 NV

ANK: POKAŽI KARTICO QB6a - PREBERI - EN MOŽEN ODGOVOR

QB6a Do kakšne mere menite, da na slovensko gospodarstvo vpliva globalna ekonomska situacija?

- 1 V veliki meri
- 2 Do neke mere
- 3 Pravzaprav ne
- 4 Sploh ne
- 5 NV

ANK: POKAŽI KARTICO QB7 - PREBERI

QB7 Ali bi rekli, da evropsko gospodarstvo deluje boljše, slabše ali enako dobro kot ... gospodarstvo?

	Deluje boljše	Deluje slabše	Deluje enako dobro	NV
1 Ameriško	1	2	3	4
2 Japonsko	1	2	3	4
3 Kitajsko	1	2	3	4
4 Indijsko	1	2	3	4
5 Rusko	1	2	3	4
6 Brazilsko	1	2	3	4

ANK: POKAŽI KARTICO QB8 – PREBERI - ROTIRAJ – EN MOŽEN ODGOVOR

QB8 Kateri od teh akterjev se je po vašem mnenju sposoben najbolj učinkovito spoprijeti s posledicami finančne in gospodarske krize?

- 1 Slovenska vlada
- 2 Evropska unija
- 3 ZDA
- 4 G20
- 5 Mednarodni denarni sklad (MDS)
- 6 Drugo (SPONTANO)
- 7 Noben (SPONTANO)
- 8 NV

ANK: POKAŽI KARTICO QB9 – PREBERI – MOŽEN EN ODGOVOR

QB9 Do kakšne mere se strinjate ali ne strinjate, da ima Evropska unija zadostno moč in zadosti mehanizmov, da brani svoje gospodarske interese v globalnem gospodarstvu

- 1 Se popolnoma strinjam
- 2 Se dokaj strinjam
- 3 Se ne strinjam preveč
- 4 Se sploh ne strinjam
- 5 NV

ANK: POKAŽI KARTICO QB10 - PREBERI - ROTIRAJ - NAJVEČ 2 ODGOVORA

QB10 Na katerih dveh področjih bi po vašem mnenju morala Evropska unija ukrepati prednostno, da bi pomagala ljudem premagati učinke finančne in gospodarske krize?

- 1 Naložbe v izobraževanje \ usposabljanje \ raziskovanje
- 2 Naložbe v infrastrukturo
- 3 Naložbe v povezane z energijo \ okoljem
- 4 Pomoč velikim podjetjem \ industriji
- 5 Pomoč malim in srednje velikim podjetjem
- 6 Garancija zagotavljanja zdravstvenega varstva
- 7 Pomoč za upokoјence
- 8 Pomoč za nezaposlene
- 9 Pomoč za najrevnejše
- 10 Drugo (SPONTANO)
- 11 Nobeno (SPONTANO)
- 12 NV

ANK: VREDNOTE

POKAŽI KARTICO Z LESTVICO QC1a - EN ODGOVOR NA VRSTICO - (PREBERI)

QC1a Do kakšne mere se strinjate ali ne strinjate z vsakim od sledečih izjav?

	popolnoma strinjate	bolj strinjate	bolj ne strinjate	sploh ne strinjate	NV
1 Država preveč posega v naša življenja	1	2	3	4	5
2 Gospodarska rast mora biti za Slovenijo prednostna naloga, četudi to vpliva na okolje	1	2	3	4	5
3 Varovanje okolja bi moralo biti za Slovenijo prednostna naloga, četudi bi to vplivalo na gospodarsko rast	1	2	3	4	5
4 Svobodna konkurenca je najboljše zagotovilo za gospodarsko blaginjo	1	2	3	4	5

ANK: (EN ODGOVOR V VSAKI VRSTI) (PREBERI)

QC2 Če bi v bližnji prihodnosti prišlo do naslednjih sprememb v našem načinu življenja, ali menite, da bi bilo to dobro, slabo ali niti dobro niti slabo?

	Dobra stvar	Slaba stvar	Niti dobro niti slabo	NV
1 Manj poudarka na denarju in materialni lastnini	1	2	3	4
2 Več poudarka na razvoju tehnologije	1	2	3	4

ANK: POKAŽI KARTICO QC3 - PREBERI - ROTIRAJ - NAJVEČ 2 ODGOVORA

QC3 Katerih dve od naslednjih stvari bi morala naša družba poudarjati, da bi se tako spoprijela z globalnimi izzivi?

- 1 Varstvo okolja
- 2 Socialna enakost in solidarnost
- 3 Prosta trgovina \ tržna ekonomija
- 4 Kulturna raznolikost in odprtost do drugih
- 5 Razvoj in inovacije
- 6 Tradicija
- 7 Drugo (SPONTANO)

8 Nobenega (SPONTANO)

9 NV

ANK: (PREBERI - EN MOŽEN ODGOVOR)

QC4 Katera od naslednjih trditev najbolj opiše vaše mnenje o tem, kako spremeniti našo družbo?

1 Pomembne spremembe v naši družbi je treba doseči po malem, tudi če vzame tak pristop več časa

2 Pomembne spremembe v naši družbi je mogoče doseči samo s hitrim ukrepanjem, tudi če to včasih pomeni, da je treba biti radikalen

3 Naše družbe ni treba spreminjati (SPONTANO)

4 NV

ANK: POKAŽI KARTICO QC5 - PREBERI - MOŽNI NAJVEČ 3 ODGOVORI

QC5 Katere so vaše tri finančne prioritete?

1 Plačevanje računov

2 Varčevanje za upokojitev

3 Odplačevanje dolgov

4 Nakup hiše \ stanovanja

5 Dajanje denarja mojim otrokom \ vnukom

6 Zaščititi mojo družino, če sem bolan \ nezmožen delati

7 Da imam nekaj prihrankov za hude čase

8 Da živim kakor se da dobro z mojim trenutnim dohodkom

9 Ustanovitev podjetja

10 Drugo (SPONTANO)

11 Nič (SPONTANO)

12 NV

ANK: POKAŽI KARTICO QC6 – PREBERI – MOŽEN EN ODGOVOR

QC6 Ne glede na to ali res iščete službo, kaj od naslednjega bi vi osebno postavili kot najbolj važno za vas?

1 Dobra plača

2 Varnost službe

3 Zanimiva služba

4 NV

ANK: VPRAŠANJA ČLOVEKOVIH PRAVIC

POKAŽI KARTICO QD1 - PREBERI - ROTIRAJ - NAJVEČ 3 ODGOVORI

QD1 Katera od vprašanj v zvezi s človekovimi pravicami na naslednjem seznamu bi morala biti obravnavana prednostno v zunanji politiki Evropske unije?

1 Odprava smrtnih kazni

2 Boj proti mučenju

3 Otrokove pravice

4 Pravice žensk

5 Boj proti trgovanju z ljudmi

6 Gospodarske in socialne pravice

7 Svoboda govora

8 Svoboda medijev

9 Boj proti pridržanju brez sodnega procesa

10 Odsotnost poštenega sojenja

11 Boj proti rasizmu, ksenofobiji in diskriminaciji

12 Pravice pripadnikov manjšin in etničnih skupin

13 Drugo (SPONTANO)

14 Nobenega (SPONTANO)

15 NV

ANK: (PREBERI - EN MOŽEN ODGOVOR)

QD2 Ali po vašem mnenju EU trenutno naredi preveč, naredi ravno prav ali ne naredi dovolj za pospeševanje in zaščito človekovih pravic po svetu?

- 1 Preveč
- 2 Dovolj
- 3 Premalo
- 4 NV

ANK: (PREBERI - EN MOŽEN ODGOVOR)

QD3 Koliko se vam zdi, da ste obveščeni o dejavnostih, ki jih izvaja EU za zaščito človekovih pravic po svetu?

- 1 Zelo dobro obveščeni
- 2 Dokaj dobro obveščeni
- 3 Ne prav dobro obveščeni
- 4 Sploh niste obveščeni
- 5 NV

ANK: POKAŽI KARTICO QD4 - PREBERI - ROTIRAJ - EN MOŽEN ODGOVOR

QD4 V katerem delu sveta bi morala EU prednostno okrepiti svoje napore za pospeševanje in zaščito človekovih pravic?

- 1 Podsaharska Afrika
- 2 Severna Afrika
- 3 Bližnji vzhod in Zaliv
- 4 Azija, centralna Azija
- 5 Srednja in Južna Amerika, Karibsko otočje
- 6 Severna Amerika
- 7 Vzhodna Evropa in kavkaške države
- 8 Zahodni Balkan
- 9 Drugo (SPONTANO)
- 10 Vse, nobena regija posebej (SPONTANO)
- 11 Nobenega (SPONTANO)
- 12 NV

ANK: 1) IDENTITETA

POKAŽI KARTICO QE1 - PREBERI - ROTIRAJ - NAJVEČ DVA ODGOVORA

QE1 Katera od naslednjih sta po vašem mnenju dva najvažnejša elementa, ki tvorita evropsko identiteto?

- 1 Skupna zgodovina
- 2 Geografija
- 3 Demokratične vrednote
- 4 Visoka stopnja socialne zaščite
- 5 Skupna kultura
- 6 Skupna verska dediščina
- 7 Podjetnost
- 8 Drugo (SPONTANO)
- 9 Nič \ Evropske identitete ni (SPONTANO)
- 10 NV

ANK: POKAŽI KARTICO QE2 - PREBERI - ROTIRAJ - NAJVEČ 3 ODGOVORI

QE2 Ljudje se razlikujejo po tem, kaj mislijo, da pomeni biti Slovenec. Katere od naslednjih so po vašem mnenju najvažnejše značilnosti Slovenca?

- 1 Biti kristjan
- 2 Imeti skupno slovensko kulturno tradicijo
- 3 Biti rojen v Sloveniji
- 4 Imeti vsaj enega od staršev Slovenca
- 5 Počutiti se slovensko

- 6 Obvladati slovenski jezik
- 8 Uveljavljati svoje državljske pravice, na primer, voliti v Sloveniji
- 9 Biti vzgojen in izšolan v Sloveniji
- 10 Biti aktiven v kateri od zvez ali organizacij v Sloveniji
- 11 Drugo (SPONTANO)
- 12 Nobenega (SPONTANO)
- 13 NV

ANK: POKAŽI KARTICO QE3 - PREBERI - ROTIRAJ - NAJVEČ 3 ODGOVORI

QE3 In za katere od naslednjih značilnosti menite, da so najvažnejše v smislu biti Evropejec?

- 1 Biti kristjan
- 2 Imeti skupno evropsko kulturno tradicijo
- 3 Biti rojen v Evropi
- 4 Imeti vsaj enega od staršev Evropejca
- 5 Počutiti se Evropejca
- 6 Obvladati katerega od evropskih jezikov poleg lastnega jezika
- 7 Uveljavljati svoje državljske pravice, na primer, udeležiti se evropskih volitev
- 8 Biti vzgojen in izšolan v eni od evropskih držav
- 9 Biti aktiven v kateri od zvez ali organizacij, v katere so vključeni tudi drugi državljani Evrope
- 10 Drugo (SPONTANO)
- 11 Nobenega (SPONTANO)
- 12 NV

ANK: POKAŽI KARTICO QE4 Z LESTVICO - EN ODGOVOR V VSAKI VRSTICI - (PREBERI - ROTIRAJ)

QE4 Če razmislite o tem, v kolikšni meri se vi osebno počutite kot...

	V veliki meri	Do neke mere	Pravzaprav ne	Sploh ne	NV
1 Evropejec-ka	1	2	3	4	5
2 Slovenec-ka	1	2	3	4	5
3 Prebivalec vaše regije	1	2	3	4	5
4 Državljan sveta	1	2	3	4	5

ANK: 2) ČAS: PRIHODNOST - EVROPSKA UNIJA LETA 2030

(MOŽEN SAMO EN ODGOVOR)

QF1 Bi dejali, da ste zelo optimistični, dokaj optimistični, dokaj pesimistični ali zelo pesimistični glede prihodnosti Evropske unije?

- 1 Zelo optimističen(-a)
- 2 Dokaj optimističen(-a)
- 3 Dokaj pesimističen(-a)
- 4 Zelo pesimističen(-a)
- 5 NV

ANK: POKAŽI KARTICO QF2 - PREBERI - EN MOŽEN ODGOVOR

QF2 Predstavljajte si, kakšna bo Evropska unija leta 2030. Bo življenje državljanov Evrope v primerjavi z današnjim...?

- 1 Lažje
- 2 Težje
- 3 Niti lažje niti težje
- 4 NV

ANK: a) NAPOVEDI ZA 2030

(EN MOŽEN ODGOVOR)

QF3 Ali menite, da bodo ljudje v Evropski uniji leta 2030 živeli v družbi, ki bo pripisovala večji pomen gospodarstvu ali okolju?

- 1 Gospodarstvo
- 2 Okolje
- 3 Oboje bo enako važno (SPONTANO)
- 4 Nobene spremembe, enako kot današnja družba (SPONTANO)
- 5 NV

ANK: (EN MOŽEN ODGOVOR)

QF4 Ali menite, da bodo ljudje v Evropski uniji leta 2030 živeli v družbi, ki bo pripisovala večji pomen solidarnosti ali individualizmu?

- 1 Solidarnost, podpora drugim
- 2 Individualizem
- 3 Oboje bo enako važno (SPONTANO)
- 4 Nobene spremembe, enako kot današnja družba (SPONTANO)
- 5 NV

ANK: (EN MOŽEN ODGOVOR)

QF5 In ali menite, da bodo ljudje živeli v družbi, ki bo pripisovala večji pomen delu ali prostemu času?

- 1 Delo
- 2 Prosti čas
- 3 Oboje bo enako važno (SPONTANO)
- 4 Nobene spremembe, enako kot današnja družba (SPONTANO)
- 5 NV

ANK: (EN MOŽEN ODGOVOR)

QF6 In ali menite, da bodo ljudje v Evropski uniji leta 2030 živeli v družbi, ki bo pripisovala večji pomen redu ali svobodi posameznika?

- 1 Red
- 2 Svoboda posameznika
- 3 Oboje bo enako važno (SPONTANO)
- 4 Nobene spremembe, enako kot današnja družba (SPONTANO)
- 5 NV

ANK: (EN MOŽEN ODGOVOR)

QF7 In ali menite, da bodo ljudje imeli več časa ali manj časa za družinsko življenje?

- 1 Več časa
- 2 Manj časa
- 3 Nobene spremembe, enako kot današnja družba (SPONTANO)
- 4 NV

ANK: (EN MOŽEN ODGOVOR)

QF8 In ali menite, da bodo ljudje v Evropski uniji leta 2030 živeli v družbi, ki bo bolj ali manj strpna do etničnih in verskih manjšin?

- 1 Bolj strpna
- 2 Manj strpna
- 3 Nobene spremembe, enako kot današnja družba (SPONTANO)
- 4 NV

ANK: b) UPI ZA 2030

(EN MOŽEN ODGOVOR)

QF9 Zdaj pa se pogovorimo o vaših upih, ne napovedih, za prihodnost. Bi leta 2030 v Evropski uniji raje videli družbo, ki bo pripisovala večji pomen gospodarstvu ali ekonomiji?

- 1 Gospodarstvo

- 2 Okolje
 3 Družba, v kateri bo oboje imelo enak pomen (SPONTANO)
 4 Nobene spremembe, enako kot današnja družba (SPONTANO)
 5 NV

ANK: (EN MOŽEN ODGOVOR)

QF10 In v Evropski uniji leta 2030, ali bi raje videli družbo, ki bo pripisovala večji pomen solidarnosti ali individualizmu?

- 1 Solidarnost, podpora drugim
 2 Individualizem
 3 Družba, v kateri bo oboje imelo enak pomen (SPONTANO)
 4 Nobene spremembe, enako kot današnja družba (SPONTANO)
 5 NV

ANK: (EN MOŽEN ODGOVOR)

QF11 In ali bi raje videli družbo, ki bo večji pomen pripisovala delu ali prostemu času?

- 1 Delo
 2 Prosti čas
 3 Družba, v kateri bo oboje imelo enak pomen (SPONTANO)
 4 Nobene spremembe, enako kot današnja družba (SPONTANO)
 5 NV

ANK: (EN MOŽEN ODGOVOR)

QF12 In v Evropski uniji leta 2030, ali bi raje videli družbo, ki bo pripisovala večji pomen redu ali svobodi posameznika?

- 1 Red
 2 Svoboda posameznika
 3 Družba, v kateri bo oboje imelo enak pomen (SPONTANO)
 4 Nobene spremembe, enako kot današnja družba (SPONTANO)
 5 NV

ANK: (EN MOŽEN ODGOVOR)

QF13 In ali bi raje videli družbo, v kateri bodo ljudje imeli več časa ali manj časa za družinsko življenje?

- 1 Več časa
 2 Manj časa
 3 Nobene spremembe, enako kot današnja družba (SPONTANO)
 4 NV

ANK: (EN MOŽEN ODGOVOR)

QF14 In v Evropski uniji leta 2030, ali bi raje videli družbo, ki bo bolj ali manj strpna do etničnih in verskih manjšin?

- 1 Bolj strpna
 2 Manj strpna
 3 Nobene spremembe, enako kot današnja družba (SPONTANO)
 4 NV

ANK: POKAŽI KARTICO QF15 Z LESTVICO - EN ODGOVOR V VSAKI VRSTI - PREBERI

QF15 Za vsako od naslednjega mi prosim povejte, ali bo po vašem mnenju v Evropski uniji leta 2030...?

	Da, verjetno	Ne, verjetno ne	NV
1 V povprečju bodo plače žensk enakovredne plačam moških za enako stopnjo znanja in izkušenj	1	2	3

2 V vseh političnih ustanovah bo enak delež žensk in moških 1 2 3

ANK: POKAŽI KARTICO QF16 Z LESTVICO - EN ODGOVOR V VSAKI VRSTI - PREBERI
QF16 In v Evropski uniji leta 2030, ali bi raje videli družbo, v kateri...?

	Da, zagotovo	Da, do neke mere	Ne, ne preveč	Ne, sploh ne	NV
1 So plače žensk v povprečju enakovredne plačam moških za enako stopnjo znanja in izkušenj	1	2	3	4	5
2 Je v vseh političnih ustanovah enak delež žensk in moških	1	2	3	4	5

ANK: POKAŽI KARTICO QF17 - EN ODGOVOR NA VRSTICO - PREBERI - ROTIRAJ
QF17 Za vsako od sledečega mi prosim povejte, ali bo po vašem mnenju leta 2030 Evropska unija...?

	Da, verjetno	Ne, verjetno ne	NV
1 Bo samo sekundarna gospodarska sila	1	2	3
2 Imela z evrom močnejšo valuto kot je dolar	1	2	3
3 Bo vodilna diplomatska sila na svetu	1	2	3
4 Bo segala daleč onkraj meja evropskega kontinenta	1	2	3

ANK: POKAŽI KARTICO QF18 - PREBERI – MOŽNA NAJVEČ 2 ODGOVORA

QF18 Če si še zmeraj predstavljate, kako bo leta 2030 - s katerima dvema najvažnejšima vprašanjema se bo po vašem mnenju soočala Slovenija leta 2030?

- 1 Kriminal
- 2 Gospodarsko stanje
- 3 Dvig cen \ inflacija
- 4 Obdavčevanje
- 5 Brezposelnost
- 6 Terorizem
- 7 Obramba \ Zunanje zadeve
- 8 Stanovanjska problematika
- 9 Imigracija (priseljivanje)
- 10 Sistem zdravstvenega varstva
- 11 Izobraževalni sistem
- 12 Pokojnine
- 13 Varovanje okolja (split A) Okolje (Split B)
- 14 Energija
- 15 Drugo (SPONTANO)
- 16 Nobenega (SPONTANO)
- 17 NV

ANK: 3) REGIONALNA DIMENZIJA
 (PREBERI - MOŽEN EN ODGOVOR)

QG1 Po vašem mnenju, katera od različnih ravni javne oblasti, evropska raven, državna raven, regionalna ali lokalna raven, najbolj vpliva na vaše življenjske razmere?

- 1 Evropska raven
- 2 Državna raven
- 3 Regionalna ali lokalna raven
- 4 NV

ANK: (PREBERI - MOŽEN EN ODGOVOR)

QG2 Ali se po vašem mnenju regionalne ali lokalne javne oblasti dovolj upošteva ali se jih ne upošteva dovolj pri določanju politik v Evropski uniji?

- 1 Dovolj
- 2 Ne dovolj
- 3 NV

ANK: 4) PRISELJEVANJE

(EN ODGOVOR NA VRSTICO) (PREBERI)

QH1 Za vsako izmed naslednjih trditev mi prosim povejte, ali se z njo dokaj strinjate ali se z njo ne strinjate preveč.

	Se dokaj strinjam	Se ne strinjam preveč	Odvisno (SPONTANO)	NV
1 Ljudje iz drugih etničnih skupin bogatijo kulturno življenje Slovenije	1	2	3	4
3 Prisotnost ljudi iz drugih etničnih skupin je vzrok negotovosti	1	2	3	4
4 Prisotnost ljudi iz drugih etničnih skupin povečuje nezaposlenost v Sloveniji	1	2	3	4
6 Potrebujemo priseljence za delo na določenih področjih našega gospodarstva	1	2	3	4
7 Prihod priseljencev v EvropO lahko učinkovito reši težave s staranja evropskega prebivalstva	1	2	3	4
8 Priseljenci lahko igrajo pomembno vlogo pri razvoju večjega razumevanja in strpnosti do ostalega sveta	1	2	3	4
9 Priseljenci prispevajo več v obliki davkov kot pa pridobijo prek zdravstvenih in socialnih storitev	1	2	3	4
10 Zakoniti priseljenci prispevajo več v obliki davkov kot pa pridobijo prek zdravstvenih in socialnih storitev	1	2	3	4

ANK: 5) DRŽAVLJAN V EVROPSKI UNIJI / VEDENJSKI VZGIBI

(PREBERI - MOŽNIH VEČ ODGOVOROV)

QI1 Zdaj pa pomislite na plačevanje za oskrbo. Ste že morali kdaj plačevati, trenutno plačujete ali pričakujete, da boste nekega dne plačevali za strokovno oskrbo na domu ali v instituciji za katerega od vaših staršev? Prosim povejte mi vse odgovore, ki veljajo za vas.

- 1 Da, ste že plačevali v preteklosti
- 2 Da, trenutno plačujete
- 3 Da, pričakujete, da boste plačevali v prihodnosti
- 4 Ne, nič od tega
- 5 NV

ANK: (PREBERI - EN MOŽEN ODGOVOR)

QI2 Ali menite, da boste v prihodnosti deležni primerne pomoči in dolgotrajne oskrbe, če jo boste potrebovali?

- 1 Da, zagotovo
- 2 Da, verjetno
- 3 Ne, verjetno ne
- 4 Ne, zagotovo ne
- 5 NV

ANK: 6) OCENA SOCIALNEGA SISTEMA, DANES IN JUTRI

(EN ODGOVOR NA VRSTICO) (PREBERI)

QJ1a Za vsako izmed sledečih trditev mi prosim povejte, ali po vašem mnenju velja za slovenski sistem socialnega varstva? Naše socialno varstvo...

	Velja kar precej	Ne velja preveč	Niti eno niti drugo (SPONTANO)	NV
1 Nudi dovolj obsežno socialno zaščito	1	2	3	4
2 Bi lahko služilo kot model drugim državam	1	2	3	4
3 Je predrago za slovensko družbo	1	2	3	4

ANK: (EN ODGOVOR V VSAKI VRSTI) (PREBERI)

QJ2a Zda pa pomislite, kakšen bo slovenski sistem socialnih služb naše skupnosti leta 2030. Po vašem mnenju bo leta 2030 vaš sistem socialnih služb...

	Da, verjetno	Ne, verjetno ne	NV
1 Nudil dovolj široko kritje	1	2	3
2 Predrag za slovensko družbo	1	2	3

ANK: POKOJNINE

(PREBERI - EN MOŽEN ODGOVOR)

QJ3 Če v tem trenutku pomislite na prihodnost vaše pokojnine, ali bi rekli da glede tega ...?

- 1 Zelo zaupate
- 2 Dokaj zaupate
- 3 Bolj malo zaupate
- 4 Sploh ne zaupate
- 5 NV

D15a Kakšna je vaša sedanja zaposlitev ?

- 1 Opravlja redne nakupe in skrbi za dom, ali pa je trenutno brez zaposlitve, brez dela
- 2 Dijak(-inja) ali študent(-ka)
- 3 Nezaposlen ali začasno brez dela
- 4 Upokojen ali invalidsko upokojen
- 5 Kmet
- 6 Ribič
- 7 Strokovnjak (odvetnik, zdravnik splošne prakse, računovodja, arhitekt, ...)
- 8 Lastnik trgovine, obrtnik, ostali samozaposleni
- 9 Podjetnik, lastnik ali solastnik podjetja oz. družbe
- 10 Zaposlen strokovnjak (zdravnik, odvetnik, računovodja, arhitekt...)
- 11 Najvišje vodstvo, direktor ali upravnik (upravnik, generalni direktor, ostali direktorji)
- 12 Srednji vodstveni delavec, ostali vodilni položaji (vodja oddelka ali njegov namestnik, učitelj, tehnik ...)
- 13 Zaposlen, v glavnem pisarniško delo
- 14 Zaposlen, ne-pisarniško delo, na terenu (trgovski potnik, šofer, ...)
- 15 Zaposlen, ne-pisarniško delo, toda v storitvenem sektorju (bolnišnice, restavracije, policija, gasilci,)
- 16 Nadzornik
- 17 Kvalificiran fizični delavec(-ka)
- 18 Ostali (polkvalificirani in nekvalificirani fizični delavci, strežno osebje)

D15b Ali ste v preteklosti opravljali kakšno plačano delo? Kakšna je bila vaša zadnja zaposlitev ?

- 5 Kmet
- 6 Ribič
- 7 Strokovnjak (odvetnik, zdravnik splošne prakse, računovodja, arhitekt, ...)
- 8 Lastnik trgovine, obrtnik, ostali samozaposleni

9 Podjetnik, lastnik ali solastnik podjetja oz. družbe

10 Zaposlen strokovnjak (zdravnik, odvetnik, računovodja, arhitekt...)

11 Najvišje vodstvo, direktor ali upravnik (upravnik, generalni direktor, ostali direktorji)

12 Srednji vodstveni delavec, ostali vodilni položaji (vodja oddelka ali njegov namestnik, učitelj, tehnik ...)

13 Zaposlen, v glavnem pisarniško delo

14 Zaposlen, ne-pisarniško delo, na terenu (trgovski potnik, šofer, ...)

15 Zaposlen, ne-pisarniško delo, toda v storitvenem sektorju (bolnišnice, restavracije, policija, gasilci,)

16 Nadzornik

17 Kvalificiran fizični delavec(-ka)

18 Ostali (polkvalificirani in nekvalificirani fizični delavci, strežno osebje)

19 Nikoli ni opravljal(-a) kakšnega plačanega dela

ANK: (PREBERI - EN MOŽEN ODGOVOR)

QJ4a Če bi morali izbirati med naslednjimi možnostmi za zagotovitev financiranja pokojninskega sistema v Sloveniji, kateri izmed njih bi bil za vas najbolj ustrezen?

1 Dlje časa delati in prispevati

2 Ohraniti starost za upokojitev in povišati vaše prispevke za socialno varnost

3 Ohraniti sedanjo starost za upokojitvi in se sprijazniti, da bomo prejeli manj

4 Kombinacija vseh treh možnosti (SPONTANO)

5 Nič izmed naštetega (SPONTANO)

6 NV

ANK: POKAŽI KARTICO QJ5a - PREBERI - EN MOŽEN ODGOVOR

QJ5a Kaj menite katera izmed naštetih možnosti za financiranje pokojninskega sistema v Sloveniji bi bila za nekoga, ki je zaposlen, najbolj sprejemljiva?

1 Delati in prispevati dalj časa

2 Ohraniti starost za upokojitev in povišati prispevke delavcev za socialno varnost

3 Ohraniti sedanjo starost za upokojitvi in se sprijazniti, da bomo prejeli manj

4 Kombinacija vseh treh možnosti (SPONTANO)

5 Nič izmed naštetega (SPONTANO)

6 NV

ANK: POKAŽI KARTICO QJ6 - PREBERI - EN MOŽEN ODGOVOR

QJ6 Katera od sledečih trditev najbolj odraža položaj vašega gospodinjstva?

1 Vaš trenutni položaj vam ne dovoljuje delanja načrtov za prihodnost. Živite iz dneva v dan

2 Veste kaj boste počeli v naslednjih šestih mesecih

3 Imate dolgoročna pričakovanja, kakšno bo vaše gospodinjstvo v naslednjem letu ali dveh

4 Ostalo

5 NV

ANK: POKAŽI KARTICO QJ7 Z LESTVICO - EN ODGOVOR V VSAKI VRSTI - PREBERI

QJ7 Povejte mi, prosim, če se z vsako od naštetih trditev popolnoma strinjate, dokaj strinjate, ne strinjate preveč ali pa se sploh ne strinjate.

	Se popolnoma strinjam	Se dokaj strinjam	Se ne strinjam preveč	Se sploh ne strinjam	NV
1 Težko je dobiti dobro službo v Sloveniji, tudi če imaš visoko izobrazbo	1	2	3	4	5
3 Vsakih nekaj let je potrebno zamenjati službo, da ostaneš zaposlen	1	2	3	4	5

ANK: (EN ODGOVOR V VSAKI VRSTI) (PREBERI)

QJ8 Zdaj pa pomislite na stanje z zaposlovanjem v Sloveniji leta 2030. Po vašem mnenju leta 2030...

	Da, zagotovo	Ne, zagotovo ne	NV
1 Bo težko dobiti dobro službo v Sloveniji, tudi če boš imel visoko izobrazbo	1	2	3
3 Vsakih nekaj let bo potrebno zamenjati službo, da boš ostal zaposlen	1	2	3

ANK: POVOLILNA ANKETA

QK1 Volitve za Evropski parlament so bile 7. junija 2009. Zaradi takšnega ali drugačnega razloga se nekateri ljudje v Sloveniji niso udeležili teh volitev. Ali ste se vi udeležili teh volitev za evropski parlament?

- 1 Je volil-a
- 2 Ni volil-a
- 3 NV

ANK: POKAŽI KARTICO QK2 - PREBERI - MOŽEN SAMO EN ODGOVOR

QK2 Za katero stranko ste volili na teh volitvah za Evropski parlament?

- 1 Slovenska demokratska stranka (SDS)
- 2 Liberalna demokracija Slovenije (LDS)
- 3 Slovenska ljudska stranka (SLS)
- 4 Socialni demokrati (SD)
- 5 ZARES - Nova politika
- 6 Slovenska nacionalna stranka (SNS)
- 7 Demokratična stranka upokojencev (DeSUS)
- 8 Stranka mladih Slovenije (SMS)- Zeleni Evrope
- 9 Nova Slovenija - krščanska ljudska stranka (NSi)
- 10 Krščanski socialisti Slovenije (KSS)
- 11 Neodvisna lista za pravice bolnikov
- 12 Združeni zeleni
- 14 NV

ANK: ČAS ODLOČITVE

POKAŽI KARTICO QK3a – PREBERI – MOŽEN EN ODGOVOR

QK3a Kdaj ste se vi odločili, katero politično stranko ali kandidata boste volili na teh volitvah za Evropski parlament?

- 1 Vedno ste volili tako
- 2 Odločili ste se pred nekaj meseci
- 3 Odločili ste se pred nekaj tedni
- 4 Odločili ste se nekaj dni pred volitvami
- 5 Odločili ste se na dan volitev
- 6 NV

ANK: POKAŽI KARTICO QK3b – PREBERI – EN MOŽEN ODGOVOR

QK3b Kdaj ste se odločili, da se NE BOSTE udeležili teh volitev za Evropski parlament?

- 1 Nikoli ne greste na volitve
- 2 Odločili ste se pred nekaj meseci
- 3 Odločili ste se pred nekaj tedni
- 4 Odločili ste se nekaj dni pred volitvami
- 5 Odločili ste se na dan volitev
- 6 NV

ANK: RAZLOGI ZA NEUDELEŽBO

POKAŽI KARTICO QK4b - PREBERI - ROTIRAJ - NAJVEČ 3 ODGOVORI

QK4b Kateri so glavni razlogi, da se NISTE udeležili nedavnih volitev za Evropski parlament?

- 1 Bolezen \ trenutni zdravstveni problemi
- 2 Na počitnicah \ od doma
- 3 Prezaposlen-a \ ni bilo časa \ delo
- 4 Zasedena-a z dejavnostmi v družini \ prostem času
- 5 Problemi z volilno evidenco ali volilnimi lističi
- 6 Pomanjkanje zaupanja v politiko \ nezadovoljstvo s politiko na sploh
- 7 Politika kot taka ga \ je ne zanima
- 8 Evropske zadeve ga \ je ne zanimajo
- 9 Ne preveč zadovoljen-a z Evropskim parlamentom kot institucijo
- 10 Nasprotuje Evropski uniji
- 11 Ne ve veliko o Evropski uniji \ Evropskem parlamentu ali volitvah za Evropski parlament
- 12 Volilni glas nima učinka \ volilni glas ničesar ne spremeni
- 13 Redko ali nikoli ne grem na volitve
- 14 Nisem vedel-a, da so bile volitve
- 15 Premalo javne razprave \ odsotnost predvolilne kampanje
- 16 Drugo (SPONTANO - NAVEDI)
- 17 NV

QK4bo Kaj drugega:

ANK: VOLILNA MOTIVACIJA

POKAŽI KARTICO QK4d - PREBERI - ROTIRAJ - NAJVEČ 3 ODGOVORE

QK4d Kateri so bili glavni razlogi, da ste se odločili, da se boste udeležili evropskih volitev?

- 1 To je vaša državljanska dolžnost
- 2 Odobravate EU
- 3 Lahko prispevate, da se stvari spremenijo, če se udeležite evropskih volitev
- 4 EU igra pomembno vlogo v vašem vsakdanjem življenju
- 5 Da izrazite svoje nestrinjanje
- 6 Da podprete politično stranko, ki vam je blizu
- 7 Da podprete svojo vlado
- 8 Da svoji vladi naložite sankcije
- 9 Da EU naložite sankcije
- 10 Zmeraj greste na volitve
- 11 Zalo vas zanimajo evropske zadeve
- 12 Počutite se Evropejca-ko \ državljana-ko EU
- 13 Informacije, ki ste jih dobili med kampanjo, so vas prepričale, da ste šli volit
- 14 Ker so volitve obvezne (SAMO V DRŽAVAH, KJER SO VOLITVE OBVEZNE)
- 15 Drugo (SPONTANO - NAVEDI)
- 16 NV

QK4do Kaj drugega:

ANK: POKAŽI KARTICO QK5a – PREBERI – MOŽEN EN ODGOVOR

QK5a Kateri je tisti interes, zaradi katerega se udeležujete evropskih volitev? Prvič?

- 1 Brezposelnost
- 2 Kriminal
- 3 Terorizem
- 4 Ekonomska rast

- 5 Enotna valuta, evro
- 6 Prihodnost pokojnin
- 7 Imigracija (priseljivanje)
- 8 Kmetijstvo
- 9 Pristojnosti in pooblastila evropskih institucij
- 10 Boj proti podnebnim spremembam
- 11 Evropske vrednote in identiteta
- 12 Vloga Evropske unije na mednarodnem prizorišču
- 13 Varnost prehrane
- 14 Energija
- 15 Inflacija in kupna moč
- 16 Nič (SPONTANO)
- 17 Nobenega (SPONTANO)
- 18 NV

ANK: POKAŽI KARTICO QK5b - PREBERI - VEČ MOŽNIH ODGOVOROV

QK5b Še kateri drugi vidiki?

- 1 Brezposelnost
- 2 Kriminal
- 3 Terorizem
- 4 Ekonomska rast
- 5 Enotna valuta, evro
- 6 Prihodnost pokojnin
- 7 Imigracija (priseljivanje)
- 8 Kmetijstvo
- 9 Pristojnosti in pooblastila evropskih institucij
- 10 Boj proti podnebnim spremembam
- 11 Evropske vrednote in identiteta
- 12 Vloga Evropske unije na mednarodnem prizorišču
- 13 Varnost prehrane
- 14 Energija
- 15 Inflacija in kupna moč
- 16 Nič (SPONTANO)
- 17 Nobenega (SPONTANO)
- 18 NV

ANK: (EN ODGOVOR V VSAKI VRSTI) (PREBERI - ROTIRAJ)

QK7 Za vsakega od naslednjih predlogov mi prosim povejte, ali še kar ustreza ali bolj ne ustreza vašemu odnosu ali mnenju.

	Da, še kar ustreza	Ne, bolj ne ustreza	NV
1 Imeli ste vse potrebne informacije, da ste se lahko odločili, za koga boste volili na teh evropskih volitvah	1	2	3
2 Zaupate institucijam Evropske unije	1	2	3
3 Počutite se državljana	1	2	3
4 Evropske unije	1	2	3
5 Evropski parlament obravnava zadeve, ki skrbijo evropske državljane	1	2	3
6 Članstvo Slovenije v Evropski uniji je dobra stvar	1	2	3
7 Počutite se, da pripadate Sloveniji	1	2	3
8 Počutite se, da pripadate Evropi	1	2	3
9 Zelo pomembno je za vas, kateri kandidati so bili izvoljeni za parlamentarce na volitvah za Evropski parlament v Sloveniji	1	2	3
10 Zelo pomembno je za vas, katera politična	1	2	3

stranka je dobila največ parlamentarcev na volitvah za Evropski parlament v Sloveniji

11 Zelo vas zanima politika

1

2

3

ANK: IZPOSTAVLJENOST PREDVOLILNI KAMPANJI
(EN MOŽEN ODGOVOR)

QK8 Se vi osebno spomnite, da ste videli na televiziji, na internetu ali na volilnih plakatih, ali da ste brali v časopisu ali slišali na radiu kampanjo, ki je spodbujalo ljudi, da se udeležijo evropskih volitev?

1 Da, spomnim se

2 Ne, ne spomnim se

3 NV

ANK: UDELEŽBA NA ZADNJIH NACIONALNIH VOLITVAH
(EN MOŽEN ODGOVOR)

QK9 Volitve v državni zbor so bile v Sloveniji 21. septembra 2008. Iz takšnega ali drugačnega razloga se nekateri ljudje v Sloveniji niso udeležili tistih volitev. Ali ste se vi udeležili volitev v državni zbor?

1 Se je udeležil-a

2 Se ni udeležil-a

3 NV

ANK: POLITIČNA BLIŽINA
(PREBERI - EN MOŽEN ODGOVOR)

QK10 Ali se počutite blizu kateri od političnih strank?

1 Da, zelo blizu

2 Da, še kar blizu

3 Ne, ne zares blizu

4 Ne, sploh ne blizu

5 NV

ANK: DEMOGRAFIJA
POKAŽI KARTICO D1 – ANK: NE BERI ODGOVOROV – ČE ANKETIRANEC/KA OMAHUJE,
POSKUSI ŠE ENKRAT

D1 Pri političnih zadevah ljudje govorijo o »levici« in »desnici«. Kam bi vi na tej lestvici umestili svoje poglede?

1	2	3	4	5	6	7	8	9	10	Zavrnitev	NV
Levo									Desno	(SPONTANO)	
1	2	3	4	5	6	7	8	9	10	11	12

ANK: POKAŽI KARTICO D7 – PREBERI – MOŽEN EN ODGOVOR

D7 Ali mi lahko poveste številko, ki najbolje ustreza vašemu trenutnemu stanju?

1 POROČEN-a ALI PONOVRNO POROČEN-a; Živi brez otrok

2 POROČEN-a ALI PONOVRNO POROČEN-a; Živi z otroki iz tega zakona

3 POROČEN-a ALI PONOVRNO POROČEN-a; Živi z otroki iz prejšnjega zakona

4 POROČEN-a ALI PONOVRNO POROČEN-a; Živi z otroki iz tega in iz prejšnjega zakona

5 SAMSKI-a \ ŽIVI S PARTNERJEM; Živi brez otrok

6 SAMSKI-a \ ŽIVI S PARTNERJEM; Živi z otroki iz te zveze

7 SAMSKI-a \ ŽIVI S PARTNERJEM; Živi z otroki iz prejšnje zveze

8 SAMSKI-a \ ŽIVI S PARTNERJEM; Živi z otroki iz te in iz prejšnje zveze

9 SAMSKI-a; Živi brez otrok

10 SAMSKI-a; Živi z otroki

11 RAVZEZAN-a ALI LOČEN-a; Živi brez otrok

12 RAVZEZAN-a ALI LOČEN-a; Živi z otroki

13 VDOVEC \ VDOVA; Živi brez otrok

14 VDOVEC \ VDOVA; Živi z otroki

15 Drugo (SPONTANO)

16 Zavrnitev (SPONTANO)

ANK: (ČE "ŠE VEDNO ŠTUDIRA": VPIŠI '00' - ČE "NOBENE DOSEŽENE IZOBRAZBE, KODA '01' - ČE "ZAVRnitev", KODA '98' - ČE "NV", KODA '99')

D8 Koliko ste bili stari, ko ste zaključili redno izobraževanje?

Let:

1 Starost ob zaključku rednega izobraževanja:

D10 Spol.

1 Moški

2 Ženski

D11 Koliko ste stari?

1 Starost v letih:

ANK: (PREBERI)

D25 Bi rekli, da živite ... ?

1 Na podežlju ali na vasi

2 V manjšem ali srednje velikem kraju

3 V večjem mestu

4 NV

ANK:

D40a Mi lahko poveste, koliko oseb, starih 15 let ali več, živi v vašem gospodinjstvu, vključno z vami?

1 Št. oseb, starih 15 ali več let:

D40b Mi lahko poveste, koliko otrok, starih manj kot 10 let, živi v vašem gospodinjstvu?

1 Št. otrok starih manj kot 10 let:

D40c Mi lahko poveste, koliko otrok, starih 10 do 14 let, živi v vašem gospodinjstvu?

1 Št. otrok, starih 10 do 14 let:

ANK: POKAŽI KARTICO D41 - PREBERI - EN MOŽEN ODGOVOR

D41 Vi osebno, ste bili rojeni ... ?

1 V Sloveniji

2 V drugi članici Evropske unije

3 V Evropi, vendar pa ne v članici Evropske unije

4 V Aziji, Afriki ali Južni Ameriki

5 V Severni Ameriki, na Japonskem ali v Oceaniji

6 Zavrnitev (SPONTANO)

ANK: POKAŽI KARTICO D42 - PREBERI - EN MOŽEN ODGOVOR

D42 Kateri od naslednjih opisov ustreza vašemu položaju?

- 1 Vaša mama in vaš oče sta bila rojena v Sloveniji
- 2 Eden od vaših staršev je bil rojen v Sloveniji in drugi je bil rojen v drugi državi, članici EU
- 3 Vaša mama in oče sta bila rojena v drugi državi, članici EU
- 4 Eden od vaših staršev je bil rojen v Sloveniji in drugi je bil rojen izven EU
- 5 Vaša mama in vaš oče sta bila oba rojena izven EU
- 6 Eden od vaših staršev je bil rojen v drugi državi članici EU, drugi pa je bil rojen zunaj EU
- 7 NV Zavrnitev (SPONTANO)

D43a Ali imate v gospodinjstvu stacionarni telefon?

- 1 Da
- 2 Ne

D43b Ali imate (vi osebno) mobilni telefon?

- 1 Da
- 2 Ne

ANK: POKAŽI KARTICO D46 - PREBERI - VEČ MOŽNIH ODGOVOROV

D46 Katere izmed navedenih potrošnih dobrin imate (v gospodinjstvu)?

- 1 Televizijo
- 2 DVD predvajalnik
- 3 CD predvajalnik glasbe
- 4 Računalnik
- 5 Internetna povezava doma
- 6 Avtomobil
- 7 Stanovanje hišo, ki ste ga jo že odplačali
- 8 Stanovanje hišo, ki ga jo še odplačujete
- 9 Nič (SPONTANO)
- 10 NV

ANK: POKAŽI KARTICO D60 – PREBERI – MOŽEN EN ODGOVOR

D60 Bi rekli, da ste imeli v zadnjih dvanajst mesecih težave s plačevanjem računov na koncu meseca...?

- 1 Skoraj zmeraj
- 2 Včasih
- 3 Skoraj nikoli \ Nikoli
- 4 Zavrnitev (SPONTANO)

ANK: POKAŽI KARTICO D61 - EN MOŽEN ODGOVOR

D61 Na naslednji lestvici '1' pomeni 'najnižjo stopnjo v družbi', '10' pa pomeni 'najvišjo stopnjo v družbi'. Mi prosim lahko poveste, kam bi umestili sebe?

- 1 1 Najnižja stopnja v družbi
- 2 2
- 3 3
- 4 4
- 5 5
- 6 6
- 7 7
- 8 8
- 9 9
- 10 10 Najvišja stopnja v družbi
- 11 Zavrnil(a) (SPONTANO)

ANK: POKAŽI KARTICO Z LESTVICO D62 - EN ODGOVOR V VSAKI VRSTI - PREBERI

D62 Mi lahko poveste...?

	Vsak dan ali skoraj vsak dan	Dvakrat ali trikrat na teden	Približno enkrat na teden	Enkrat ali dvakrat na mesec	Manj pogosto	Nikoli	Nima dostopa do interneta (SPONTANO)
1 Internet uporabljate doma, na svojem domu	1	2	3	4	5	6	7
2 Internet uporabljate na svojem delovnem mestu	1	2	3	4	5	6	7
3 Internet uporabljate nekje drugje (šola, univerza, internet kavarna ipd.)	1	2	3	4	5	6	7

P4 Število oseb prisotnih med anketiranjem, vključno z anketarjem

- 1 Dva (anketar in anketiranec \ ka)
- 2 Tri
- 3 Štiri
- 4 Pet ali več

P5 Sodelovanje anketirane osebe

- 1 Odlično
- 2 Dobro
- 3 Povprečno
- 4 Slabo