

EUROBAROMETRU 71

OPINIA PUBLICĂ ÎN UNIUNEA EUROPEANĂ

PRIMĂVARA 2009

RAPORT NAȚIONAL

România

Sondajul a fost cerut și coordonat de către Direcția Generală de Presă și Comunicare.

Raportul a fost elaborat pentru Reprezentanța Comisiei Europene în România.

Documentul nu reprezintă în mod necesar punctul de vedere al Reprezentanței.

Interpretările și opiniile pe care le conține aparțin exclusiv autorului.

| | |
|--------------|---|
| EB | Eurobarometru |
| UE27 | UE cu 27 de state membre, după aderarea României și Bulgariei |
| NSM12 | Grupul statelor membre care au aderat la UE începând cu 2004 incluzând România și Bulgaria |
| UE15 | Grupul vechilor state membre UE |
| G20 | Grupul țărilor celor mai industrializate |
| FMI | Fondul Monetar Internațional |

Baza de date analizată în raport a fost produsă prin sondajul EB71.

Pentru România, datele au fost culese între 12.06.2009 și 28.06.2009 pe baza unui eșantion reprezentativ la nivel național de 1012 persoane de 15 ani și peste. Marja de eroare a eșantionului este de +/- 3,1% pentru un nivel de încredere de 95%.

Sondajul EB 71 a fost realizat sub coordonarea TNS Opinion&Social, la cererea Comisiei Europene. Datele au fost culese din cele 27 de state membre ale UE, cele trei țări candidate - Croația, Turcia și Fosta Republică Iugoslavă Macedonia -, plus Comunitatea Cipriotă Turcă. Pentru detalii tehnice de eșantionare, vezi în anexă specificațiile metodologice ale TNS Opinion&Social.

Autor al raportului național EB71 – **Silviu MATEI**
 Director de Cercetare
 Centrul pentru Studierea Opiniei și Pieței
 București, România

Autorul mulțumește doamnei Roxana Morea pentru întreg sprijinul acordat în editarea acestui raport.

Cuprins

| | |
|--|-----------|
| Sinteza: Cum văd românii viața în Europa și cum și-ar dori ei să fie? | 3 |
| Uniunea Europeană în prezent..... | 4 |
| <i>Imaginea Uniunii Europene.....</i> | <i>4</i> |
| <i>Ce înseamnă UE pentru mine.....</i> | <i>5</i> |
| <i>Ce înseamnă a fi european? Dar român?.....</i> | <i>7</i> |
| <i>România ca stat membru al Uniunii Europene</i> | <i>8</i> |
| Așteptări și speranțe privind viața în Uniunea Europeană peste 20 de ani | 11 |
| <i>Optimismul general privind viitorul UE</i> | <i>11</i> |
| <i>Dificultatea vieții comparativ cu prezentul.....</i> | <i>13</i> |
| <i>Timpul dedicat familiei</i> | <i>14</i> |
| <i>Egalitatea dintre bărbați și femei.....</i> | <i>14</i> |
| <i>Ordine sau libertatea individuală.....</i> | <i>16</i> |
| <i>Muncă sau timp liber?</i> | <i>16</i> |
| <i>Toleranța față de minoritățile etnice.....</i> | <i>16</i> |
| <i>Economie sau protecția mediului</i> | <i>17</i> |
| Așteptări prezente privind rolul UE în gestionarea crizei economice actuale | 18 |
| <i>Cine poate gestiona cel mai eficient consecințele crizei?.....</i> | <i>18</i> |
| <i>Are UE suficientă putere pentru a-și apăra interesele economice?.....</i> | <i>20</i> |
| <i>Măsuri prioritare de luat pentru depășirea crizei.....</i> | <i>20</i> |
| Concluzii | 21 |
| Anexe..... | 22 |
| <i>1. Precizări metodologice.....</i> | <i>22</i> |
| <i>2. Chestionar</i> | <i>26</i> |

Sinteza: Cum văd românii viața în Europa și cum și-ar dori ei să fie?

La șase luni de la începerea unui an, declarat oficial, de criză economică globală, românii își păstrează optimismul și imaginea tradițional pozitivă despre Uniunea Europeană. Un procent ce variază în jurul a două treimi din populația cu vârste de 15 ani și peste are o imagine bună despre UE (62%), își exprimă optimismul privind viitorul Uniunii Europene (67%), crede că participarea României la UE este un lucru bun (66%) și că România beneficiază de pe urma apartenenței la Uniune (63%).

Comparativ, la nivelul Uniunii Europene, optimismul privind viitorul Uniunii este la un nivel similar (64%). Totuși proporția celor cu evaluări pozitive privind participarea țării lor la Uniune scade, la nivelul întregii Uniuni Europene, către un procent de jumătate din populație. Astfel, 56% dintre europeni apreciază că țara lor beneficiază de pe urma apartenenței la UE, 53% cred că participarea la Uniune este un lucru bun, iar 45% au o imagine pozitivă despre Uniunea Europeană.

La nivelul României, respondenții mai optimiști și care au percepții și evaluări pozitive semnificativ peste media națională sunt bărbații, în comparație cu femeile, persoanele sub 40 de ani în comparație cu cele de peste 40 de ani, precum și persoanele cu nivel mai ridicat de educație față de cele cu pregătire școlară mai redusă.

Imaginea pozitivă a Uniunii este în strânsă legătură cu ceea ce ea înseamnă în plan personal pentru români. Valențele în plan personal ale Uniunii Europene sunt atât funcționale, cât și simbolice, la nivel de valori. Pentru români, ea înseamnă în principal libertatea de a călători, studia sau lucra pe teritoriul UE (47%), democrație (39%), prosperitate economică (29%), pace (28%), moneda euro (27%), protecție socială (17%). Semnalul pozitiv în acest context de criză economică, resimțit de către români mai ales în relația de ordin funcțional cu Uniunea Europeană, este acela că – în comparație cu octombrie 2008 – semnificațiile la nivel de valori ale Uniunii Europene nu suferă modificări. Dacă atributele ce țin în mod direct sau mediat de sfera economică își reduc semnificația (libertatea de a călători, studia sau lucra de la 54% la 47%; prosperitatea economică de la 36% la 29%; moneda euro de la 35% la 27%, protecția socială de la 23% la 17%), aspectele precum democrația sau pacea nu cunosc variații semnificative¹ (democrația de la 42% la 39% iar pacea de la 31% la 28%). Această stabilitate a semnificației la nivel valoric poate fi indicatorul că UE înseamnă mai mult decât fonduri nerambursabile pentru români, fiind în același timp vorba despre o semnificație ce-i poate asigura susținerea simbolică într-o conjunctură economică defavorabilă.

Percepțiile pozitive la adresa Uniunii Europene contrastează cu aprecierile privind statutul României în cadrul Uniunii Europene. Astfel, dacă românii au percepții mai pozitive despre UE decât media europenilor, tot ei au evaluări mai rezervate în ceea ce privește statutul țării în interiorul Uniunii. 41% dintre români cred că vocea României contează în Uniunea Europeană și doar puțin peste o treime (36%) că interesele României sunt bine luate în considerare de UE. Aceste rezultate indică un anumit *malaise* la nivelul percepției modului în care este tratată România în Uniunea Europeană și existența unor așteptări legate de exprimarea intereselor naționale. Nu avem însă în acest moment date care să indice în ce măsură este vorba despre o imagine de sine devalorizantă, de rudă săracă acceptată într-un club din interes, sau de percepția unei incapacități a reprezentanților statului de a determina luarea în seamă a propriilor interese la nivelul Uniunii.

¹ Pentru a fi semnificative în sens statistic, diferențele ar trebui să depășească valorile menționate în anexa metodologică a raportului, la pagina 25.

Analizând în comparație previziunile și dorințele românilor privind modul în care va fi viața în Uniunea Europeană în 2030, constatăm o bună congruență în ceea ce privește importanța acordată ordinii și libertății, mediului înconjurător și economiei. Lucrurile pe care și le doresc românii și despre care cred că viața în UE nu le va asigura nici peste 20 de ani pe măsura dorințelor sunt legate de timpul dedicat familiei, o importanță mai mare acordată timpului liber, egalitatea salarială pentru femei și bărbați, precum și mai multă toleranță etnică. Pe de altă parte, viața în Uniunea Europeană peste 20 de ani pare să însemne o importanță mai ridicată acordată muncii, un aspect nedorit nici de români nici de europeni în ansamblu.

Pe fondul crizei economice mondiale, românii au așteptări mult mai ridicate decât restul europenilor de la guvernul național (24% comparativ cu 12% la nivelul UE) să lupte eficient împotriva acesteia. Totuși, primul loc în ordinea unei acțiuni eficiente de combatere a efectelor crizei îl ocupă Uniunea Europeană, atât în România (29%), cât și la nivelul întregii Uniuni (21%).

Mai mult chiar, atât majoritatea cetățenilor europeni (66%), cât și marea majoritate a românilor (75%) cred că Uniunea Europeană are suficientă putere pentru a-și apăra interesele economice în economia globală.

Măsurile prioritare pe care Uniunea Europeană ar trebui să le ia pentru combaterea efectelor crizei sunt sprijinirea întreprinderilor mici și mijlocii și a marilor companii (32%, respectiv 24% dintre români), investiții în infrastructură și în sistemele de educație și cercetare (28%, respectiv 24%).

Uniunea Europeana in prezent

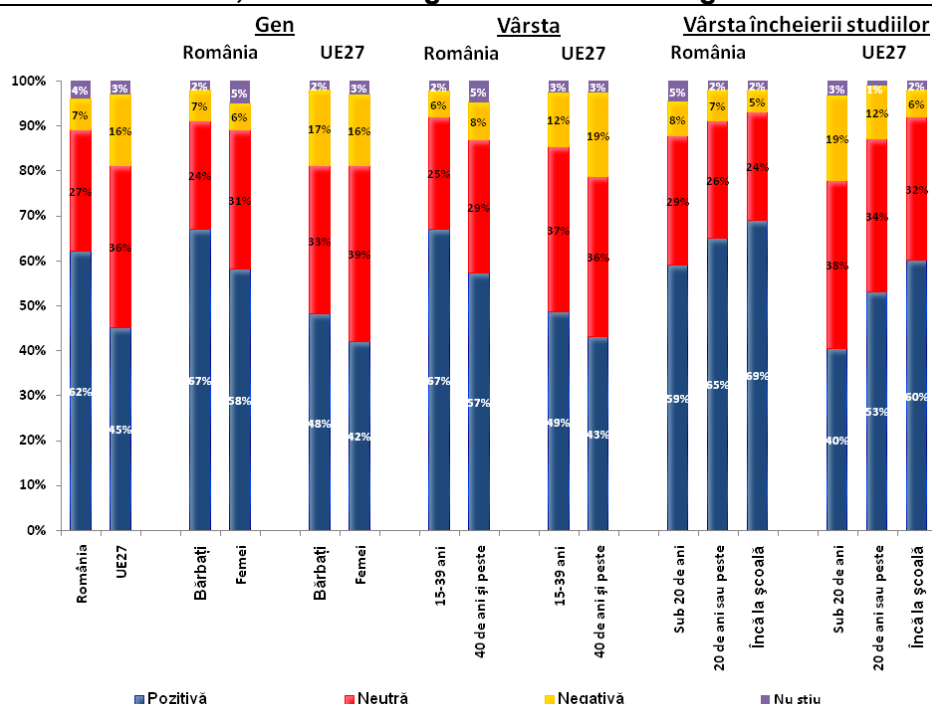
Imaginea Uniunii Europene

Așa cum ne-am obișnuit deja, comparativ cu cetățenii celorlalte state membre, românii au o imagine generală pozitivă asupra Uniunii Europene. Mai mult chiar, Uniunea Europeană are imaginea cea mai bună în România (62% cumulat pentru imagine foarte și oarecum pozitivă), cu 17 procente peste media Uniunii Europene și cu 11% peste media noilor state membre.

În ciuda diferenței semnificative între imaginea UE în România și la nivelul întregii Uniuni Europene, descoperim totuși o structurare similară a opiniilor. Astfel, atât în România cât și în Uniune în ansamblu, există un procent mai ridicat dintre bărbați – comparativ cu femeile – cărora UE le evocă o imagine pozitivă. Mai mult de trei sferturi (67%) dintre români au o imagine pozitivă despre Uniune, în timp ce acest lucru se întâmplă doar pentru 58% dintre românce. La nivelul întregii Uniuni Europene, diferența dintre procentul bărbaților care au o imagine pozitivă despre UE (48%) și cel al femeilor cu o percepție similară (42%) este de 6%.

Din perspectiva vârstei respondenților, atât în România, cât și în Uniunea Europeană în ansamblu, persoanele mai tinere, adică sub 40 de ani, tind să aibă o imagine mai pozitivă despre Uniune. Astfel, în România, există o diferență de 10 puncte procentuale între proporția celor sub 40 de ani cărora UE le evocă o imagine pozitivă și cea a respondenților de peste 40 de ani care afirmă această percepție.

În general, Uniunea Europeană vă evocă o imagine foarte pozitivă, destul de pozitivă, neutră, destul de negativă sau foarte negativă?



Pe lângă gen și vârstă, și educația aduce o structurare a percepției asupra Uniunii Europene, ea având o mai bună imagine cu cât gradul de educație este mai ridicat. Astfel, în România, 59% dintre persoanele care au părăsit școala înainte să împlinească 20 de ani au o imagine pozitivă despre Uniune, în timp ce sunt aproape două treimi (65%) cei cu o percepție similară printre respondenții care au terminat școala după ce au împlinit 20 de ani. La nivelul întregii Uniuni Europene, diferența dintre cele două proporții este încă și mai mare, 40% dintre cei care au terminat studiile înainte de 20 de ani și, respectiv, 53% care le-au terminat după împlinirea acestei vârste au o percepție pozitivă asupra UE. Atât în UE, cât și în România, procentul respondenților încă la școală cu o imagine pozitivă despre Uniune este mai ridicat decât pentru celelalte două categorii de respondenți, vârsta jucând un rol determinant.

Ce înseamnă UE pentru mine

Ce înseamnă însă Uniunea Europeană pentru noi ca români ? Care sunt valorile și temele pe care le asociază românii cu Uniunea Europeană ?

În primul rând, ea înseamnă libertatea de a călători, studia și lucra oriunde în spațiul Uniunii Europene pentru aproape jumătate (47%) dintre români. Libera circulație este însă un aspect ce își pierde din valoare față de octombrie 2008, când peste jumătate (54%) din români o menționaseră. Totuși, acest beneficiu al apartenenței la UE este mai valorizat de către români decât de media cetățenilor din statele vechi ale Uniunii Europene (39% în UE15), data de la care românii s-au putut bucura de calitatea de cetățeni europeni fiind mult mai recentă comparativ cu celelalte state. De altfel, din acest punct de vedere, România se înscrie în trendul opiniei existent la nivelul noilor state membre (52% în NSM12).

Apoi, Uniunea Europeană înseamnă pentru români democrație, 39% dintre respondenți menționând acest aspect. Foarte probabil, suprapunerea și interdependența democratizării

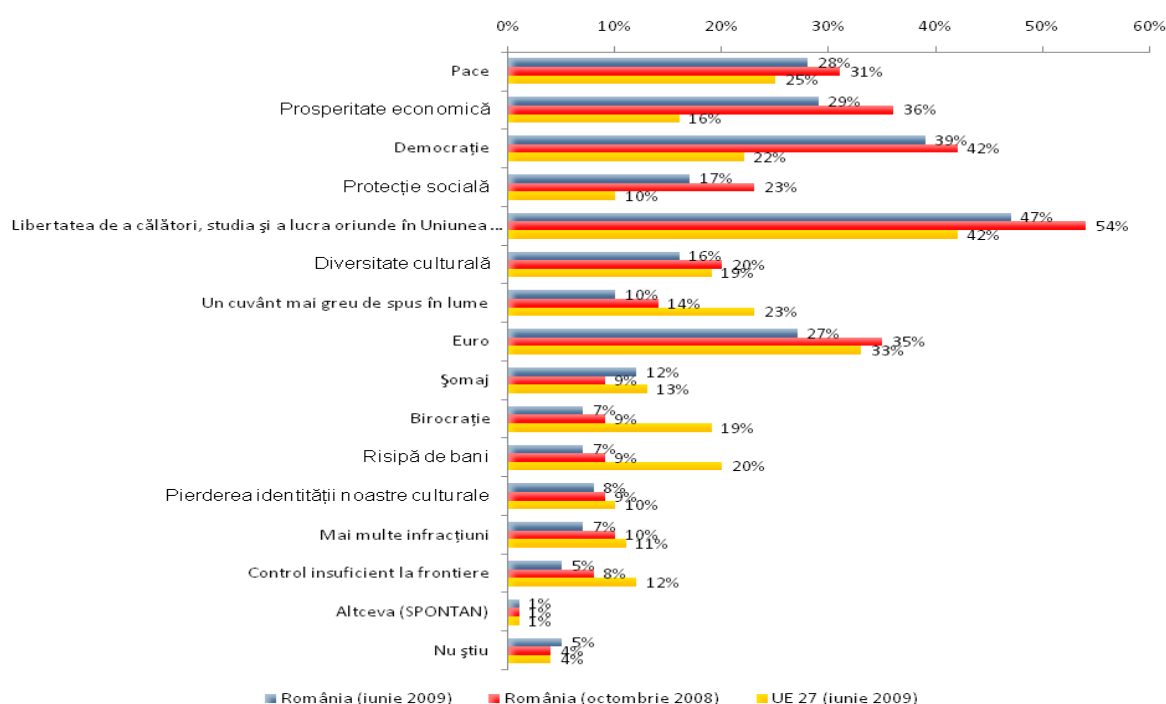
României în perioada post-comunistă cu procesul de integrare europeană sunt cele care determină această asociere la nivelul percepției generale. Diferența este majoră atât față de media europenilor din vechile state membre (21% în UE15), cât și față de cea a cetățenilor din noile state membre (26% în NSM12).

Uniunea Europeană înseamnă pentru români, în al treilea rând, prosperitate economică (29%). Scăderea de 7 puncte procentuale față de octombrie 2008 poate fi pusă în mare măsură pe efectele crizei economice. Aceasta duce, pe de o parte, la reducerea câștigurilor realizate de românii care lucrează pe teritoriul UE și implicit a sumelor trimise în țară și, pe de altă parte, la scăderea exporturilor României în UE. Sub efectul crizei economice, mitul Uniunii Europene unde – spre deosebire de România – se puteau face bani pare să se destrame. Uniunea începe să coboare la rangul de realitate imperfectă, sărăcită de strălucirea panaceului universal.

Și totuși, procentul celor care asociază UE cu prosperitatea economică este ridicat în comparație cu restul Uniunii Europene unde doar 16% fac această asociere.

În al patrulea rând, Uniunea Europeană înseamnă pace pentru 28% dintre români, aici încadrându-ne în media Uniunii Europene (25%).

În al cincilea rând, Uniunea Europeană înseamnă moneda euro, 27% dintre români facând asocierea dintre cele două. Este greu de depistat însă dacă încărcătura acestei asocieri este una pozitivă sau negativă. Câți dintre respondenți s-au gândit la euro ca la o povară tot mai greu de suportat când e vorba să plătești ratele la creditele în euro și câți s-au gândit la facilitatea dată de euro atunci când călătorești fără să trebuiască să schimbi bani în fiecare dintre monedele naționale? Nu știm. Ce știm însă este că procentul celor care au asociat Uniunea Europeană cu euro este în scădere cu 8 puncte față de octombrie 2008.



Comparativ cu media Uniunii Europene, românii asociază în mod semnificativ mai redus Uniunea cu un rol mai important pe plan internațional. Astfel, doar 10% dintre români au asociat UE cu atributul « Un cuvânt mai greu de spus în lume », în timp ce media la nivelul Uniunii Europene este de 23%.

Asocierea Uniunii cu teme negative este redusă în România (sub 15%). Cu toate acestea, este demn de semnalat faptul că tema negativă asociată cel mai mult cu UE este șomajul (12%), o temă în creștere cu 3 procente față de octombrie 2008 și care ajunge la un nivel comparabil cu media Uniunii Europene (13%).

Temele tradiționale negative asociate Uniunii Europene au însă puțin răsunet în România în comparație cu media europeană. Astfel, birocrăția a fost menționată de către 7% dintre români, în timp ce 19% dintre cetățenii celor 27 de state au asociat-o cu UE. Tot 7% au asociat UE cu « risipă de bani », procentul la nivelul întregii UE fiind de 20%. Diferențe semnificative între opiniile românilor și media europeană în privința semnificației subiective a UE există și privind asocierea ei cu « mai multe infracțiuni » (7% în România, 11% la nivelul UE27) și cu existența unui « control insuficient la granițe » (5% în România și 12% în UE27).

Ce înseamnă a fi european? Dar român?

Cum gestionează românii identitățile multiple de român și european într-o lume globalizată cu apartenențe și resurse identitare multiple? În ce măsură preia identitatea europeană trăsăturile celei naționale sau se diferențiază față de aceasta?

O dată cu intrarea în Uniunea Europeană, românii au devenit în mod formal europeni. Lunga dezbatere de la începutul anilor 90 privind apartenența României la Europa mai este doar din când în când reanimată de incidente cu tentă rasistă la adresa românilor sau infracțiuni săvârșite de cetățeni români pe teritoriul european. În ciuda acestor episoade, românii, dincolo de faptul că se cred ei a fi europeni, sunt și tratați de ceilalți ca atare.

Ce înseamnă însă a fi european și cum se articulează această identitate cu cea de român? Vom începe prin a analiza ce înseamnă a fi român, apoi european observând și diferențele existente între identitatea europeană a românilor și cea rezultată la nivelul celor 27 țări UE.

A fi român înseamnă în principal a fi născut în România (49%), a împărtăși tradițiile culturale românești (40%), a se simți român (38%) și a fi creștin (34%). A fi român este deci atât un dat dincolo de alegerea noastră, cât și apartenența voluntară la o comunitate. În categoria pre-determinării înscrinem nașterea și, conform concepției populare, religia². În categoria actelor voluntare situăm apartenența la tradiție³ și la comunitatea celor care se simt români.

În principal, a fi european pentru români înseamnă a fi născut în Europa (47%), a se simți european (36%), a-i împărtăși tradițiile culturale (33%). Prin urmare, identitatea europeană pare a o reproduce pe cea națională cu câteva bemoluri. Comparativ cu identitatea națională, cea europeană înseamnă în mai mică măsură împărtășirea tradițiilor culturale (o diferență semnificativă de 7%). De asemenea, identitatea europeană este mult mai puțin legată de religie, un sfert dintre respondenți – comparativ cu 34% pentru cazul național – cred că a fi european înseamnă a fi creștin. Pe de altă parte, identitatea europeană pare a ține în mai mare măsură de experiențe europene. Astfel, pentru 28% dintre cei chestionați a fi european înseamnă a fi crescut într-o țară europeană, comparativ cu 21% pentru identitatea națională.

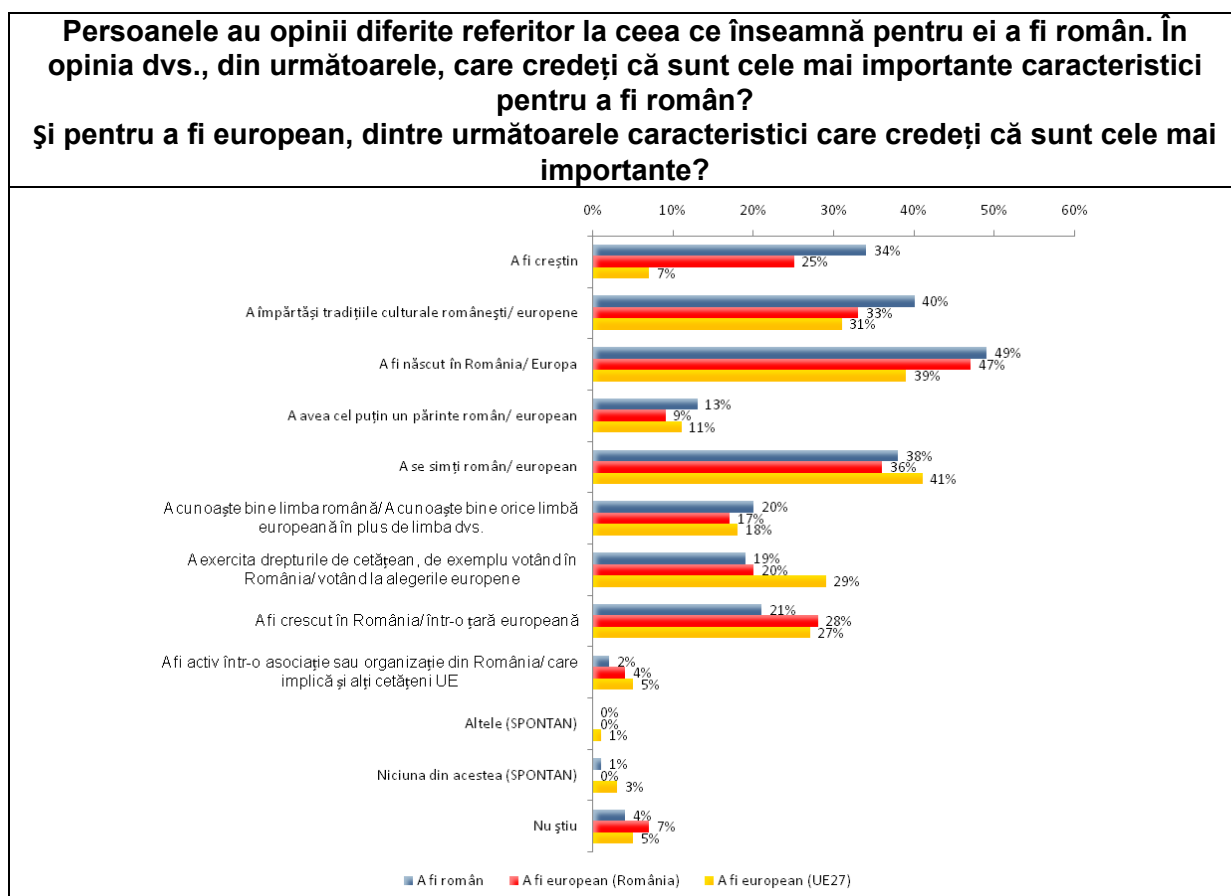
Ce înseamnă pentru majoritatea europenilor din cele 27 de state ale Uniunii a fi european? Înseamnă în principal a se simți european (41%), a fi născut în Europa (39%) și a împărtăși tradițiile culturale europene (31%). Înseamnă, cu câteva schimbări de ordine și pondere

² Facem referire la concepția populară potrivit căreia te naști ortodox.

³ Este evident discutabil în ce măsură apartenența la tradiție nu este „dată” de naștere. O situăm însă în categoria actelor voluntare deoarece, un individ poate alege să nu respecte tradițiile.

efectivă, aceleași lucruri ca pentru români. Astfel, pentru europeni în ansamblu și spre deosebire de români, Europa este înainte de toate o comunitate de simțire (41%). În paralel, pentru europeni (39%), Europa înseamnă în mai mică măsură decât pentru români (47%) a fi născut în Europa.

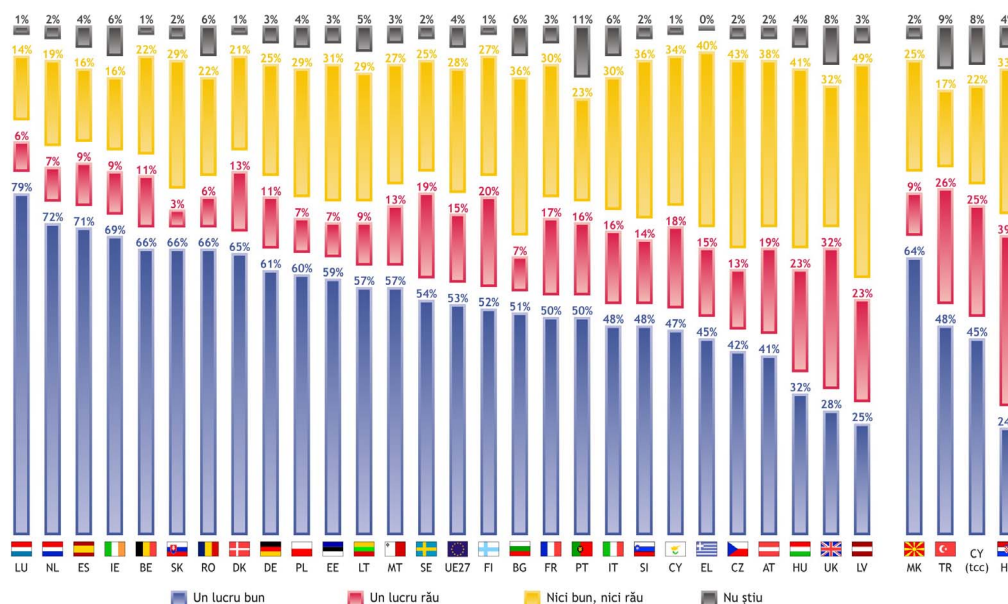
O diferență radicală este aceea că doar pentru 7% dintre europeni, a fi european este legat de creștinism, în timp ce 25% dintre români simt așa. Pe de altă parte, pentru 19% dintre români, identitatea națională este legată de exprimarea drepturilor politice. Pentru un procent similar (20%) exprimarea dreptului de vot face parte din identitatea europeană. La nivelul Uniunii Europene, 29% dintre cetățenii europeni au declarat că votul la alegerile europene înseamnă a fi european. Această diferență a putut fi, de altfel, observată la ultimele alegeri pentru Parlamentul European când, în timp ce la nivelul Uniunii prezența la vot a fost de 43%, în România ea s-a ridicat la 28%.



Romania ca stat membru al Uniunii Europene

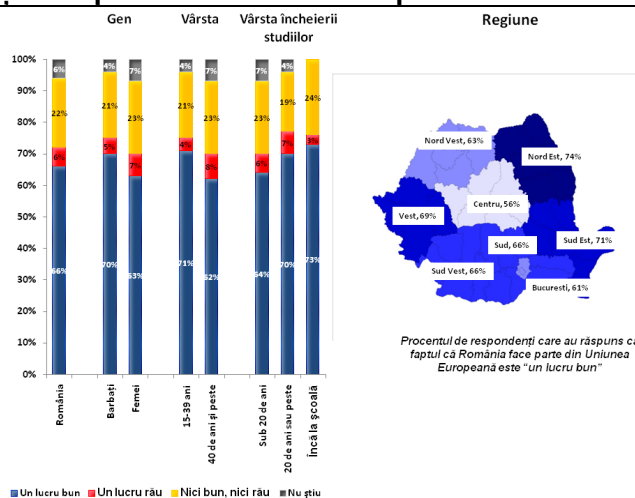
Doua treimi (66%) dintre români cred că este un lucru bun că România este membră a Uniunii Europene, în timp ce 6% cred că este un lucru rău, iar 22% că nu este nici bine, nici rău. Procentul majoritar al populației care apreciază în mod pozitiv apartenența țării la Uniune plasează România peste media europeană (53%) și, de asemenea, peste media ultimelor 12 țări care au devenit membre ale UE (55%).

Întrebare: QA6. În general, credeți că faptul că România face parte din Uniunea Europeană este..?



O analiză mai aprofundată însă a rezultatelor pentru România pune în evidență diferențe semnificative de evaluare în funcție de caracteristicile socio-demografice ale respondenților. Să fie UE o șansă apreciată îndeosebi de bărbații tineri, de cei cu educație superioară și de locuitorii din regiunile de Sud Est și Nord Est? Constatăm că românii (70%), spre deosebire de românce (63%), au evaluări mai pozitive în privința apartenenței țării la UE. De asemenea, persoanele între 15 și 40 de ani (71%) sunt la 5 procente diferență față de media națională și la 9 procente față de cei trecuți de 40 de ani. În profil regional, se remarcă, pe de o parte, regiunile Nord Est și Sud Est ca având aprecieri superioare mediei și, pe de altă parte, Bucureștiul, unde aprecierile cetățenilor merg contrar opiniei generale.

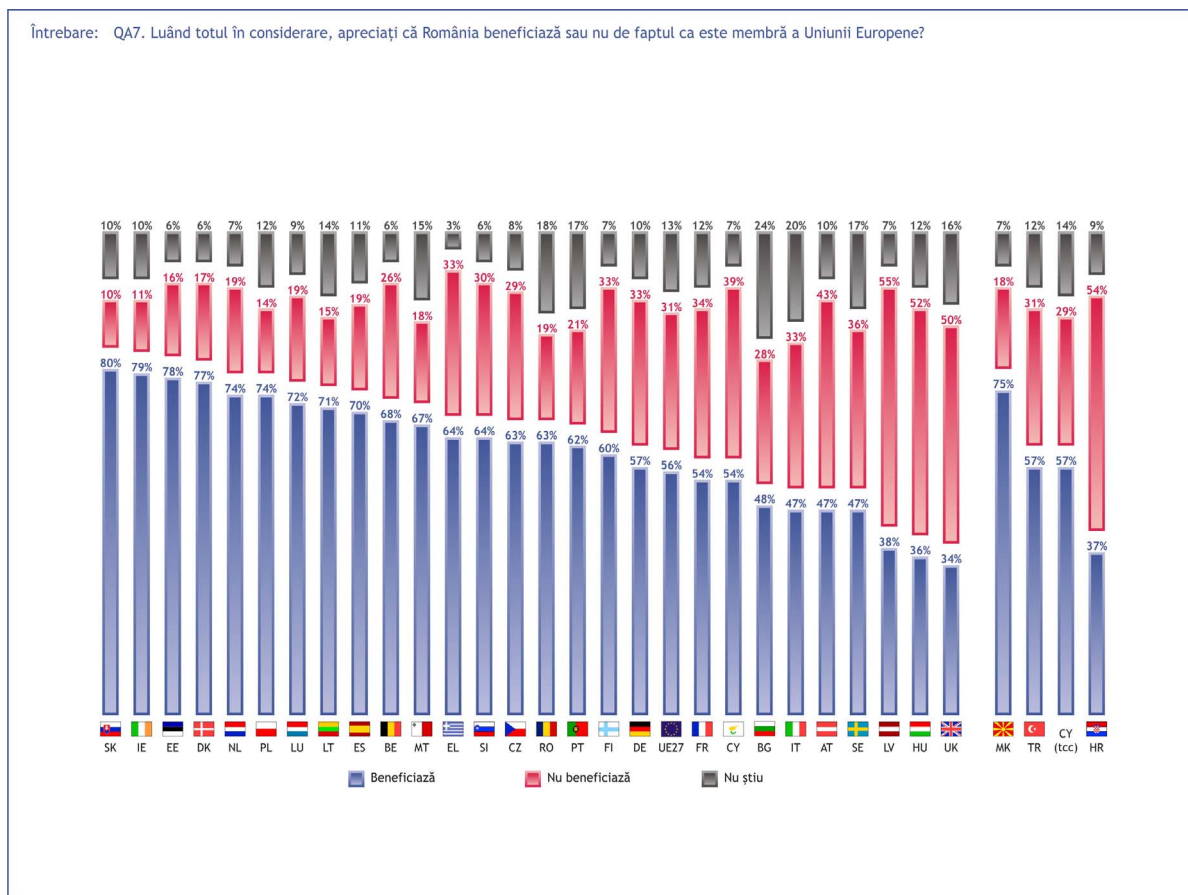
În general, credeți că faptul că România face parte din Uniunea Europeană este..?



Majoritatea românilor (63%) cred că România beneficiază de pe urma apartenenței la Uniunea Europeană. Acest procent plasează România peste media europeană (56%), alături de alte noi state membre, cum ar fi Republica Cehă (63%) sau Slovenia (64%), dar și de state mai vechi membre ale Uniunii însă beneficiare pe termen lung ale fondurilor structurale, cum ar fi Portugalia (62%).

Totuși, procentul celor care cred că țara noastră beneficiază de pe urma apartenenței la Uniune este în ușoară scădere, cu 4 procente, în iunie 2009 față de ianuarie 2009.

Pe de altă parte, vârsta are o influență semnificativă asupra evaluării beneficiilor României ca membru al UE. Astfel, tinerii cu vârste între 15 și 24 de ani cred în mai mare măsură (72%) că România beneficiază de pe urma apartenenței la UE în timp ce procentul persoanelor cu vârste peste 54 de ani care cred acest lucru este de 56%, cu 7 procente sub media națională.



Dacă românii cred în beneficiile apartenenței la UE și apreciază că este un lucru bun mai mult decât media cetățenilor europeni, nu același lucru se poate spune despre percepția statutului României în cadrul UE.

Comparativ cu media Uniunii Europene (61%), românii cred în mult mai mică măsură (41%) că vocea țării lor contează în Uniunea Europeană. Atitudinea românilor se apropie de cea a cetățenilor statelor care au aderat la Uniunea după 2004 (52% în NSM12), chiar dacă este încă la 11 procente diferență.

De asemenea, puțin peste o treime dintre români (36%) cred că interesele României sunt bine luate în considerare în Uniunea Europeană, procentul fiind la nivelul celui înregistrat în

grupul noilor state membre (38%), dar la o diferență semnificativă față de media celor 27 de state membre (44%), și chiar la 10% procente distanță de grupul celor 15 (46%).

Cum se împacă, pe de o parte, o tradițională încredere manifestată de către români în Uniunea Europeană și instituțiile sale și, pe de altă parte, evaluări sub media europeană ale măsurii în care UE ține cont de opiniile și interesele noastre ca stat membru? Țin aceste evaluări de statutul pe care românii îl atribuie României în cadrul Uniunii, de imaginea depreciativă pe care o au despre ei înșiși? În ce măsură este acest statut contaminat de imaginea unei țări sărace de la marginea Europei? Sau de posibila lipsă de performanță a clasei politice în articularea și exprimarea adecvată a intereselor țării?

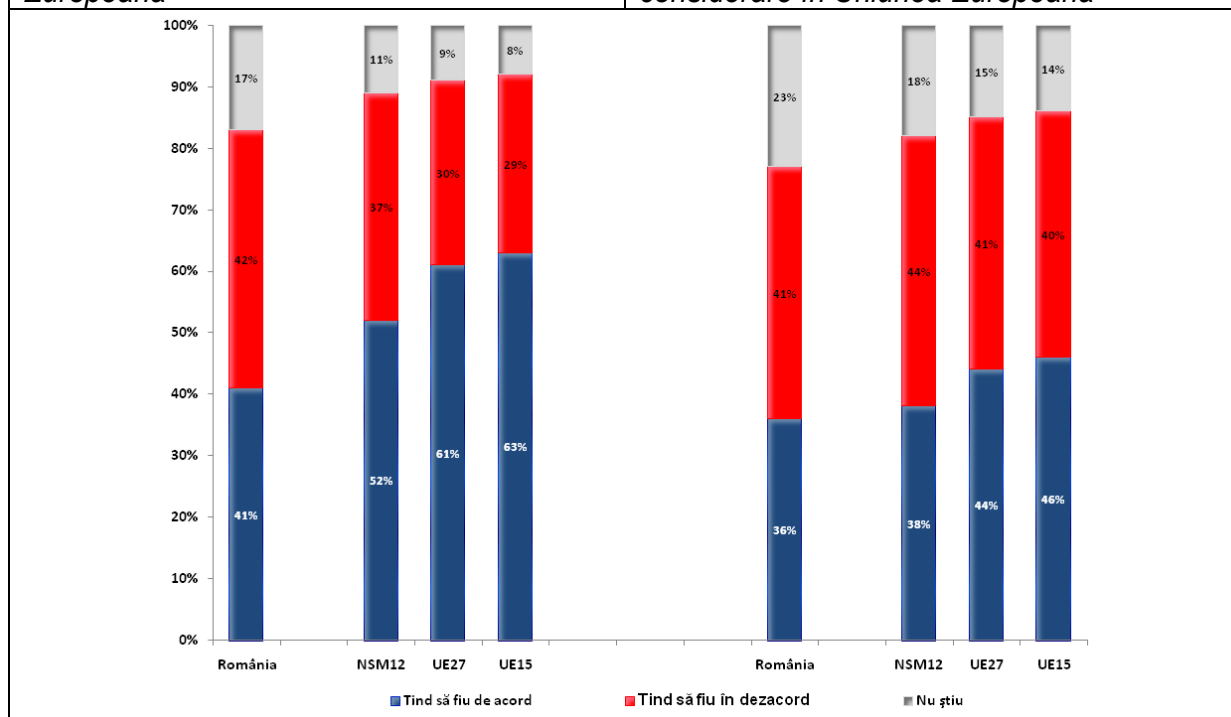
Oricare ar fi răspunsul, apartenența României ca stat membru cu statut egal se situează încă la nivel aspirațional. Am devenit membri în club însă nu prea ni se aude vocea și nu prea se țin cont și de interesele noastre. Avem încredere în Uniunea Europeană, ne bucurăm de beneficiile apartenenței la organizație însă, evaluativ, bilanțul tinde a fi unul modest.

Dvs. sunteți mai degrabă de acord sau mai degrabă în dezacord cu afirmațiile următoare?

Vocea României contează în Uniunea Europeană

Dvs. sunteți mai degrabă de acord sau mai degrabă în dezacord cu afirmațiile următoare?

Interesele României sunt bine luate în considerare în Uniunea Europeană



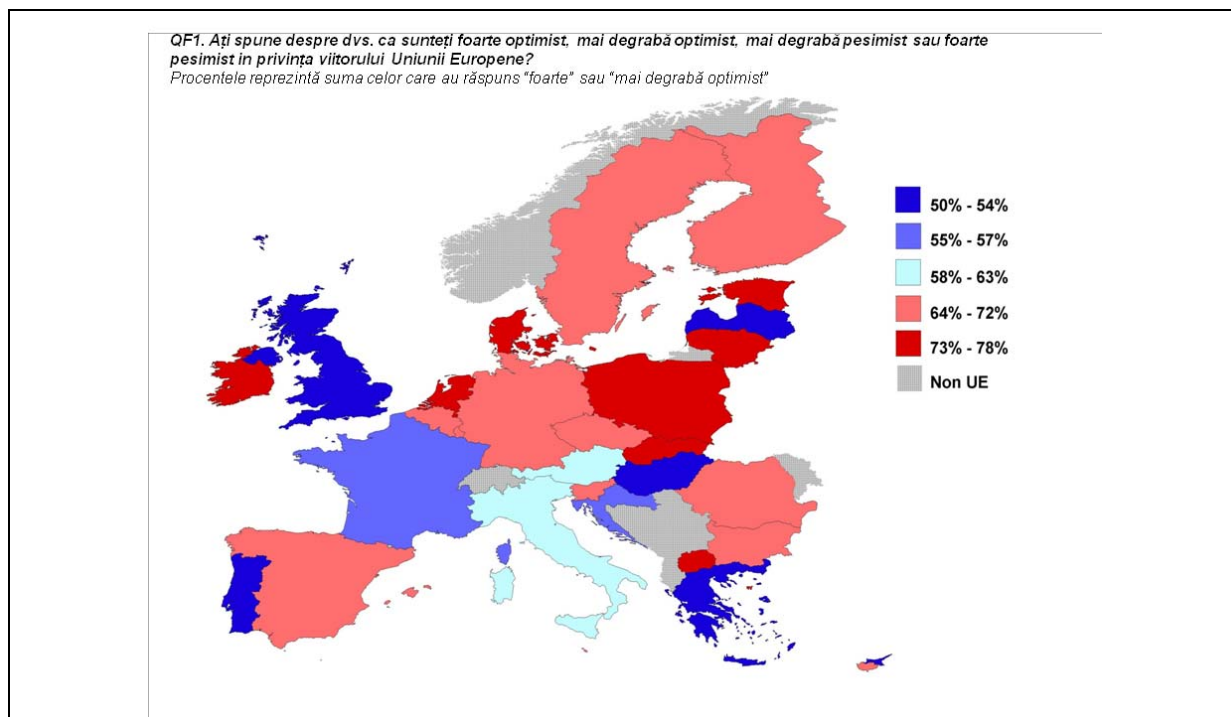
Așteptări și speranțe privind viața în Uniunea Europeană peste 20 de ani

Optimismul general privind viitorul UE

Deși de obicei mai optimiști decât media europenilor, românii nu se arată în mod semnificativ mai optimiști în comparație cu aceștia față de viitorul Uniunii Europene în general. Astfel, 67% dintre români se declară a fi „foarte” sau „mai degrabă optimiști” față de

64% media europeană, 25% sunt foarte sau mai degrabă pesimiști (față de 29%), iar 8% nu au știut ce să răspundă (față de 7%).

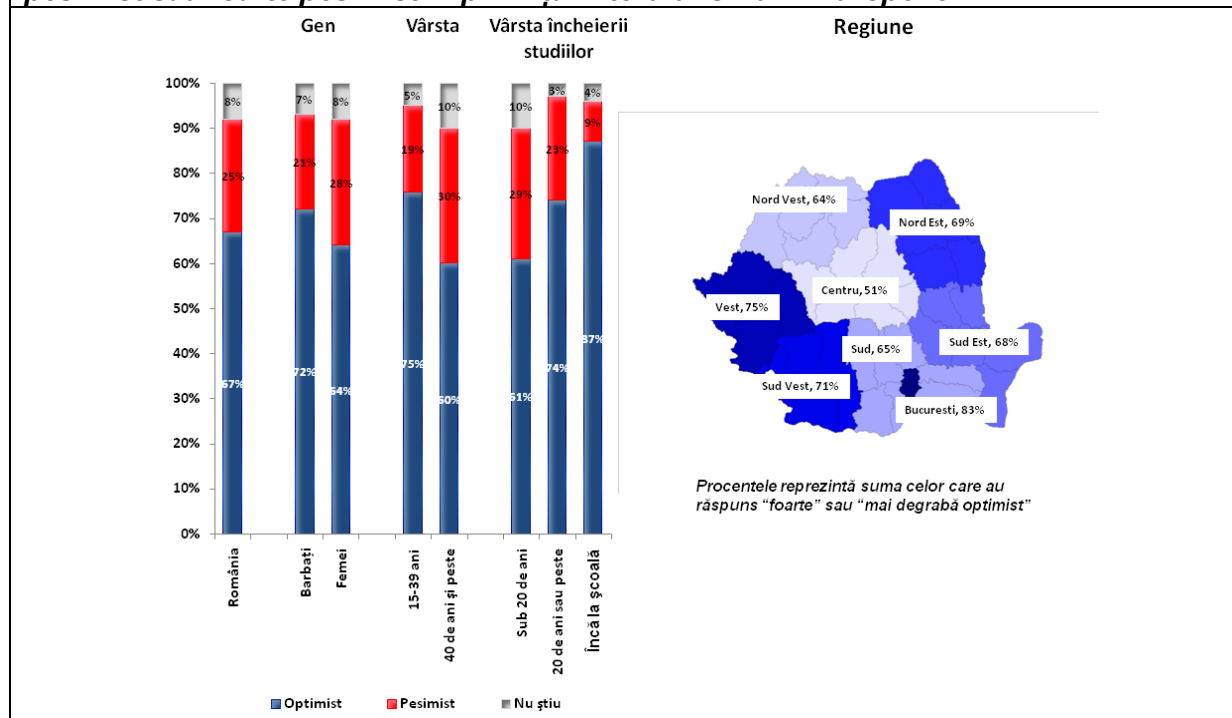
Cei mai pesimiști sunt portughezii (50%), maghiarii (50%), letonii (51%), britanicii (53%) și grecii (54%), în timp ce în topul optimiștilor se află estonienii (78%), olandezii (77%), danezii (77%), slovacii (75%), lituanienii (74%), polonezii (73%) și irlandezii (73%).



Nu toți românii sunt la fel de optimiști însă în ceea ce privește viitorul Uniunii Europene. Optimismul față de viitorul UE pare a fi sub influența educației, a vârstei, a sexului, a locului în care trăiește respondentul. Astfel, viitorul Uniunii Europene este mai optimist pentru bărbați (72%) decât pentru femei (64%), pentru cei mai tineri (75% pentru cei cu vârste sub 40 de ani) decât pentru cei mai în vârstă (60% pentru cei peste 40 de ani), pentru cei cu mai multă educație (74% pentru cei care au terminat școala după 20 de ani) decât pentru cei cu mai puțină educație (61% pentru cei care au terminat pregătirea școlară de zi înainte de 20 de ani).

Din punct de vedere regional, bucureștenii (83%) și locuitorii din regiunea de Vest (75%) sunt cei mai optimiști în privința viitorului Uniunii Europene, în timp ce în regiunea Centru – unde și procentul etnicilor maghiari este mai ridicat – doar puțin peste jumătate (51%) dintre respondenți s-au declarat optimiști, un procent foarte apropiat de cel înregistrat în Ungaria (50%).

Ați spune despre dvs. că sunteți foarte optimist, mai degrabă optimist, mai degrabă pesimist sau foarte pesimist în privința viitorului Uniunii Europene?

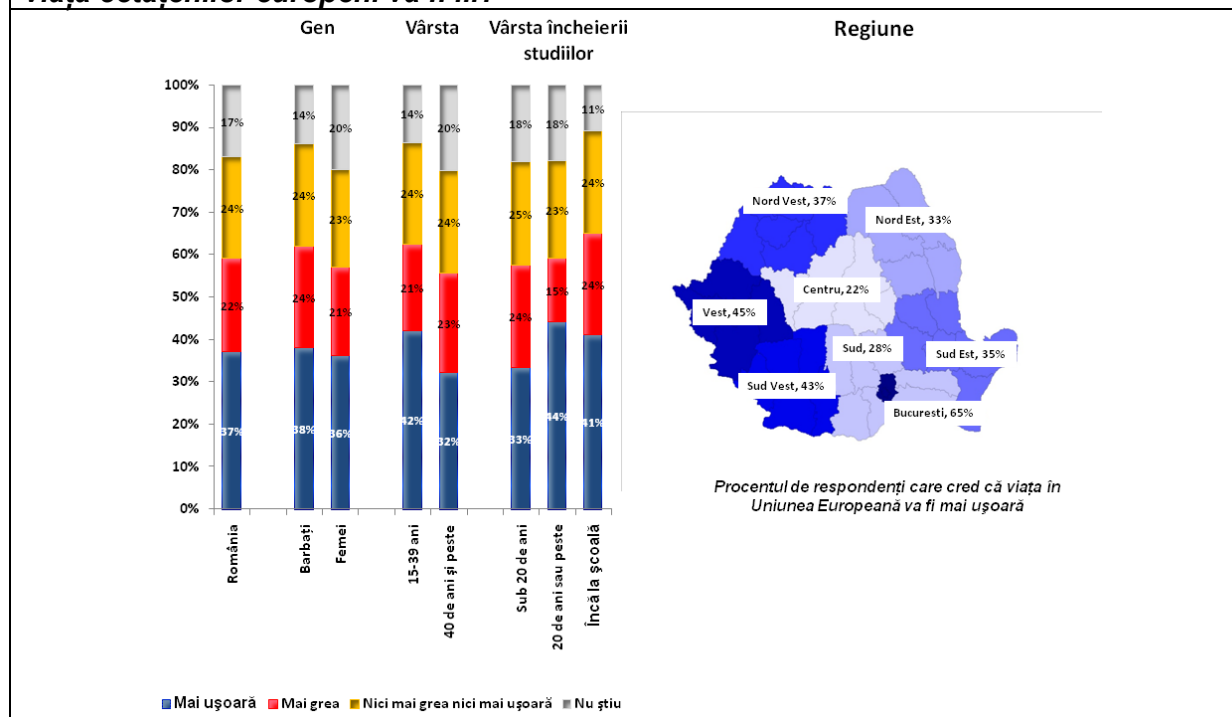


Dificultatea vieții comparativ cu prezentul

Am văzut că românii sunt mai degrabă optimiști în privința viitorului Uniunii Europene. Dar, la nivelul vieții de zi cu zi, se așteaptă ei ca viața în viitoarea Uniune Europeană să fie mai dificilă sau mai ușoară decât cea pe care o duc în prezent? Este Uniunea Europeană o sursă de speranță a unei vieți mai bune?

Dacă la nivelul Uniunii Europene, 28% dintre respondenți cred că viața în Europa în 2030 va fi mai ușoară, iar 32% cred că va fi mai grea, în România, 37% cred că va fi mai ușoară, iar doar 22% cred că viața va fi mai dificilă. Astfel, în timp ce bilanțul pare a fi mai degrabă negativ la nivelul UE27, fiind cu 4% mai mulți cei care cred că viața le va fi mai dificilă, în România, bilanțul este unul pozitiv, existând cu 15% mai mulți cei care cred că viața va fi mai ușoară. Uniunea Europeană este reconfirmată ca sursă de speranță a unei vieți mai bune în special printre persoanele mai tinere, cu nivel de educație mai ridicat, în special din București și regiunile Vest și Sud Vest. 42% dintre cei cu vârste sub 40 de ani cred că viața va fi mai ușoară în Europa în 2030 în timp ce, printre cei cu vârste de peste 40 de ani, procentul este de 32%. Există o diferență semnificativă statistic și în funcție de educație, 33% dintre cei care au terminat școala înainte de a împlini 20 de ani speră într-o viață mai bună în Europa peste 20 de ani, procentul urcând cu 11 puncte, până la 44%, în cazul celor care și-au terminat studiile după 20 de ani. În profil regional, așa cum am amintit, cei mai optimiști sunt bucureștenii (65% cred că viața va fi mai ușoară), locuitorii din Vest (45%) și Sud Vest (43%).

Imaginați-vă cum o să fie Uniunea Europeană în 2030. Comparând cu situația curentă, viața cetățenilor europeni va fi ...?



Timpul dedicat familiei

Trecând dincolo de speranțele și evaluările de ordin general, cum se așteaptă europenii să fie viața lor peste 20 de ani în Uniunea Europeană și în ce măsură ea se potrivește cu ceea ce își doresc ei? Vom urmări congruența dintre previziuni și dorințe în privința a șase teme majore pentru societatea europeană, și anume, timpul acordat familiei, egalitatea dintre bărbați și femei, ordine sau libertate individuală, muncă sau timp liber, toleranța etnică și protecția mediului versus economie.

Peste 8 din 10 români (81%) își doresc să trăiască într-o societate în care să fie posibil să-și petreacă mai mult timp cu familia încadrându-se în media națiunilor europene (78%). La nivel european, italienii (61%), portughezii (63%) și austriecii (65%) își doresc într-o măsură mai mică o astfel de societate în timp ce, la polul opus, se află locuitorii din țările nordice (danezii 90%, finlandezii 93%, suedezii 92%) și cele baltice (estonienii 91%, lituanienii 90%), precum și ciprioții (93%), grecii (92%), maltezii (90%) și slovenii (90%).

Totuși, această dorință cu tentă tradiționalistă nu pare să se potrivească deloc cu așteptările europenilor privind viața în Europa de mâine. Astfel, dacă 78% dintre europeni declară că și-ar dori o societate unde să aibă mai mult timp să-și petreacă împreună cu familia, doar 31% dintre ei cred că Europa anului 2030 va fi o astfel de societate. Decalajul este similar pentru români, față de 81% care ar prefera să petreacă mai mult timp cu familia, doar 34% cred că acest lucru se va întâmpla în viitor în Europa.

Egalitatea dintre femei și bărbați

Egalitatea dintre femei și bărbați este o temă societală cu un impact major la nivelul politicilor naționale și europene. Dacă societățile care au trecut prin experiența comunistă au

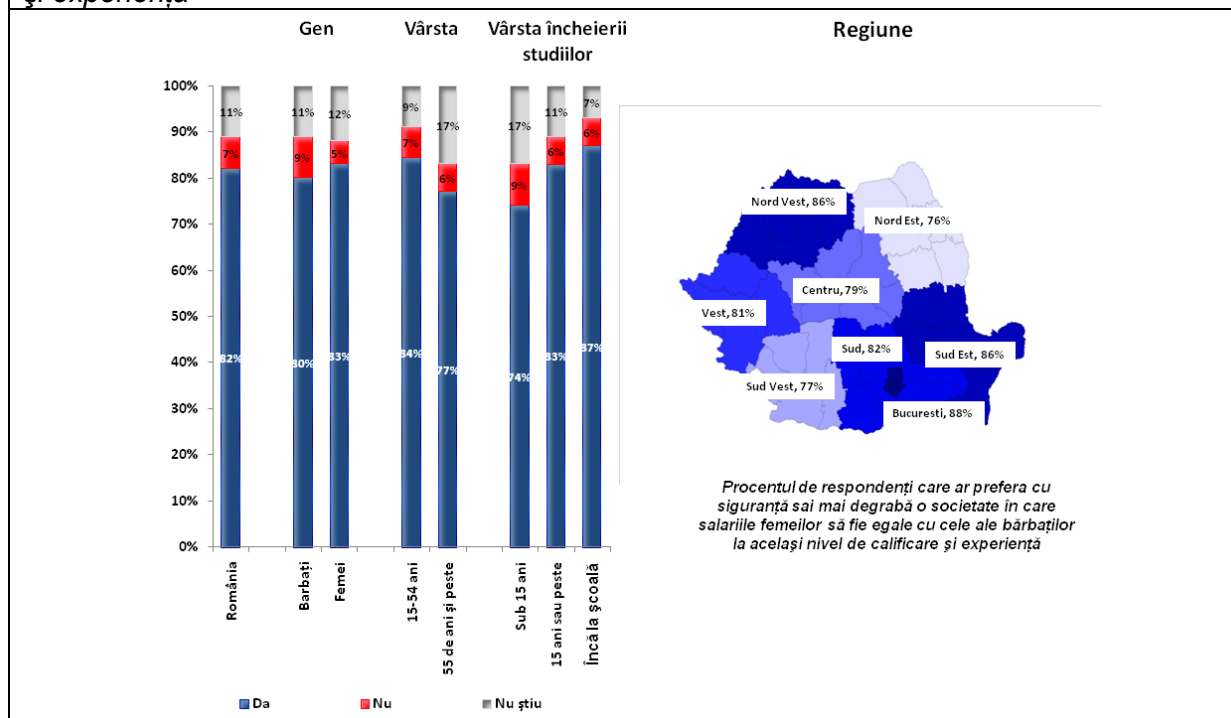
reglat problema salariului egal la experiență și competență egale, ele au încă de făcut eforturi pe direcția accesului femeilor în funcții de responsabilitate publică.

Marea majoritate a românilor (82%) ar prefera o societate în care femeile să primească același salariu ca și bărbații la niveluri de competență și experiență egale, media europeană fiind de 83%. Printre țările aflate cu mult peste medie se numără țările nordice (Suedia 99%, Danemarca 96%, Finlanda 95%), în timp ce în Ungaria (73%), Italia (74%) și Republica Cehă (77%) se înregistrează procente mai reduse de respondenți care preferă acest lucru.

Există diferențe de preferință în ceea ce privește egalitatea de salariu între bărbați și femei în România determinate de vârstă, educație și regiunea de rezidență. Astfel, persoanele mai în vârstă și cu nivel redus de educație par să prefere în mai mică măsură valorile privind egalitatea între bărbați și femei. Doar 77% dintre persoanele peste 55 de ani și-au exprimat preferința pentru o societate cu astfel de valori, iar procentul scade până la 74% pe segmentul respondenților care au terminat școala înainte de 15 ani. La nivel regional, se observă aceeași tendință, locuitorii din regiunile cu un grad mai redus de dezvoltare economică (Nord Est, 76% și Sud Vest, 77%) preferând în mai mică măsură o retribuție egală pentru femei, în timp ce respondenții din București (88%) sunt cu 6 procente peste media națională.

Și în 2030, în Uniunea Europeană, ați prefera o societate unde...?

În medie, salariile femeilor vor fi egale cu cele ale bărbaților pentru același nivel de calificare și experiență



În jur de doua treimi (67%) dintre români cred că în Uniunea Europeană din 2030, femeile vor fi plătite în mod egal cu bărbații, în timp ce media europeană este și mai redusă, 59% dintre locuitorii celor 27 de state membre crezând că acest lucru se va întâmpla.

Decalajul dintre speranțe și previziuni este, pentru români, de 15 procente, el fiind semnificativ sub cel al Uniunii Europene, de 24 de procente.

Ordine sau libertatea individuală

Valori politice strâns legate de orientările mai largi stânga-dreapta, ordinea și libertatea individuală determină politici și instituții publice. La nivel european, 29% și-au declarat preferința pentru ordine, 35% pentru libertate individuală, iar 28% ar prefera o societate care să acorde o importanță egală celor două. Fără a fi în topul celor care o preferă, românii preferă mai degrabă ordinea (43%) și mai puțin libertatea individuală (18%), în timp ce 30% își doresc un nivel de importanță egală pentru cele două valori.

Pe de altă parte, o treime dintre români (37%) cred că în 2030 în Uniunea Europeană se va da o importanță mai mare ordinii în timp, 24% cred că libertatea individuală va fi mai importantă, iar 21% cred că cele două valori vor fi puse pe același nivel de importanță. Rezultatele obținute la nivelul celor 27 de țări membre sunt comparabile: 35% ordinea va fi mai importantă, 30% libertatea individuală va fi prima, 21% ambele vor avea aceeași importanță.

Este demn de remarcat faptul că, la nivelul Europei, acordarea unei importanțe mai mari ordinii tinde să intre în categoria viitorului nedorit⁴ ceea ce înseamnă că se așteaptă ca societatea europeană din 2030 să acorde o importanță mai mare ordinii decât își doresc cetățenii ei din prezent. Este dificil de spus în ce măsură acest rezultat se află sub influența asocierii ordinii cu măsurile luate pentru lupta împotriva terorismului sau cu percepția generală asupra politicilor europene. Remarcăm însă diversitatea țărilor pentru care diferența dintre preferințe și previziuni în privința importanței ordinii este cea mai mare: Slovenia (23%), Grecia (22%), Franța (15%), Marea Britanie (14%), Austria (13%), Finlanda (10%), Danemarca (9%).

Muncă sau timp liber?

România oferă o imagine foarte echilibrată în privința preferințelor pentru importanța acordată muncii, timpului liber sau ambelor. Astfel, procente egale de 29% preferă munca sau timpul liber, în timp ce 34% cred că ambelor ar trebui să li se acorde aceeași importanță în Europa de mâine. La nivelul întregii Uniuni, 29% cred că muncii ar trebui să i se acorde mai multă importanță, 33% cred că timpului liber, iar 32% ambelor.

Cum se așteaptă însă să fie acestea în Uniunea Europeană în 2030? Din nou, românii se situează foarte aproape de media cetățenilor Uniunii Europene. 42% dintre români cred că munca va fi prima în societatea europeană din 2030, în timp ce 46% dintre europeni cred același lucru; pe de altă parte, 16% dintre respondenții din România au declarat că timpul liber va fi mai important față de 19% la nivel european. Un procent similar de 23% dintre români și europeni au declarat că munca și timpul liber vor avea importanțe egale în societatea europeană de mâine.

Trebuie notat faptul că atât românii, cât și europenii în general, cred că munca va fi mai importantă decât și-ar dori ei.

Toleranța față de minoritățile etnice

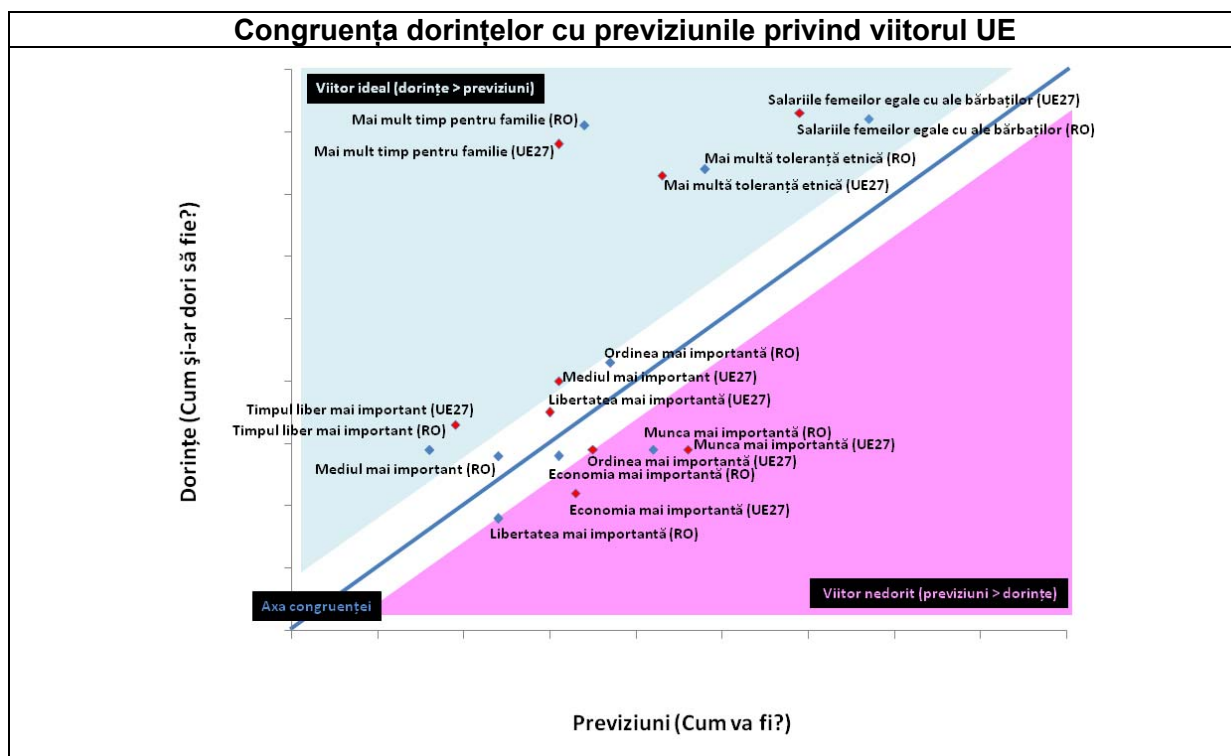
Trei sferturi dintre români (74%) își declară preferința ca societatea europeană de mâine să fie mai tolerantă cu minoritățile etnice și religioase, în timp ce 10% ar prefera să fie mai puțin tolerantă, iar 7% ar dori ca lucrurile să rămână așa cum sunt în prezent. Preferințele sunt comparabile la nivel european, 73% dorind o societate mai tolerantă, 10% mai puțin

⁴ Vezi Graficul „Congruența dorințelor cu previziunile privind viitorul UE”.

tolerantă, iar 12% menționând spontan că și-ar dori ca situația să nu se schimbe în niciun fel.

În topul europenilor care favorizează mai multă toleranță se regăsesc nordicii (Finlanda 89%, Suedia 84%, Danemarca 82%), precum și cetățenii din Spania (88%), Estonia (87%), Slovenia (84%) și Olanda (82%). De cealaltă parte, cei care își doresc să existe mai puțină toleranță etnică și religioasă sunt grecii (26%), belgienii (18%), italienii (15%), ciprioții (14%) și britanicii (14%).

Aproape jumătate (48%) dintre români cred că Europa va fi mai tolerantă peste 20 de ani, la 5 procente diferență față de media Uniunii Europene (43%). Mai puțin de un sfert (23%) cred că Europa va fi mai puțin tolerantă, în timp ce 31% dintre cetățenii celor 27 de state membre cred acest lucru. 12% dintre români și 16% dintre europeni cred că nu vor exista schimbări în această privință în Europa din 2030.



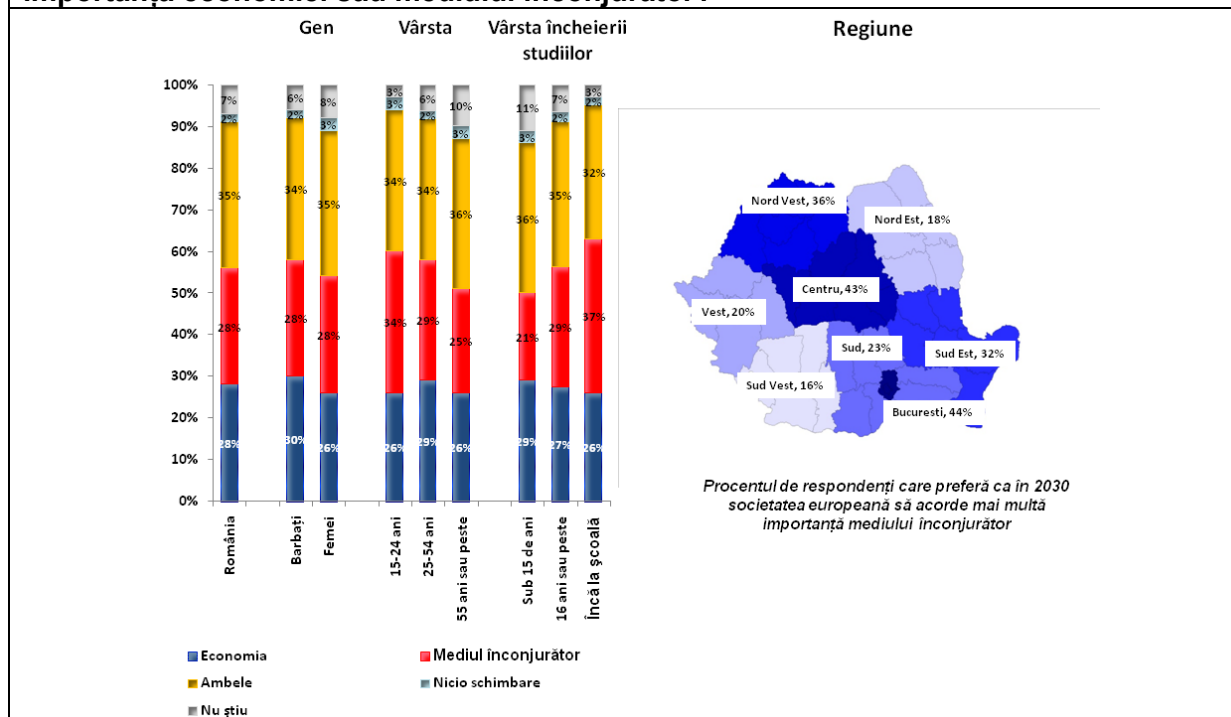
Economie sau protecția mediului

Într-o eră a schimbărilor climatice, a post-industrialismului și globalizării, se vorbește din ce în ce mai des despre obligația cel puțin morală de a proteja mediul înconjurător. Dar cum protecția mediului înseamnă cheltuieli mai ridicate și, prin urmare, scăderea ritmului de creștere economică, ce preferă românii și ce preferă europenii să aibă pentru copiii sau nepoții lor peste 20 de ani? O economie care primează în fața oricărei alte preocupări sau o atenție sporită pentru mediul înconjurător căreia să i se subordoneze interesul economic?

Românii par divizați în proporții egale, 28% dintre ei preferând ca societatea europeană din 2030 să acorde o importanță primordială economiei și tot 28% preferând mediul înconjurător. O treime (35%) ar dori ca cele două să aibă importanță egală. Comparând cu cifrele la nivel european, observăm un procent mai ridicat cu preferință pentru economie în România (22% fiind media europeană) și un procent semnificativ mai redus care își dorește o importanță mai ridicată acordată protecției mediului (40% fiind media în cele 27 state membre).

Din punct de vedere socio-demografic, tinerii sub 25 de ani (34%) și, în special, tinerii care sunt încă la școală (37%), par mult mai sensibili la tema protecției mediului. Pe de altă parte, pentru respondenții cu nivel redus de educație, protecția mediului este mai puțin importantă (21%) decât economia decât pentru media populației. Există și mari diferențe de atitudine la nivel regional, Bucurestii (44%) și regiunea Centru (43%) fiind cele unde respondenții s-au declarat cel mai mult în favoarea prioritizării protecției mediului, în timp ce regiunile Sud Vest (16%) și Nord Est (18%) sunt zonele unde preocuparea față de mediu este minimă.

Haideți să vorbim acum despre speranțele dvs., nu predicțiile dvs. pentru viitor. În 2030, în Uniunea Europeană, ați prefera o societate unde se acordă mai multă importanță economiei sau mediului înconjurător?



La nivelul așteptărilor a ceea ce se va întâmpla peste 20 de ani în Uniunea Europeană, 31% dintre români cred că economia va fi pe primul plan, comparabil cu media Uniunii Europene (33%). Aproape un sfert (24%) dintre români – sub media europeană (31%) – cred că europenii de mâine vor acorda o importanță principală protecției mediului. Și tot aproape un sfert (23%) – atât dintre români, cât și dintre europeni – cred că economia și protecția mediului se vor bucura de importanță egală, în 2030, în Europa.

Analizând comparația dintre preferințe și așteptările privind viitorul în privința economiei și protecției mediului, notăm congruența lor. Există totuși tendința ca o importanță mai mare acordată economiei să intre în categoria viitorului nedorit de majoritatea europenilor.

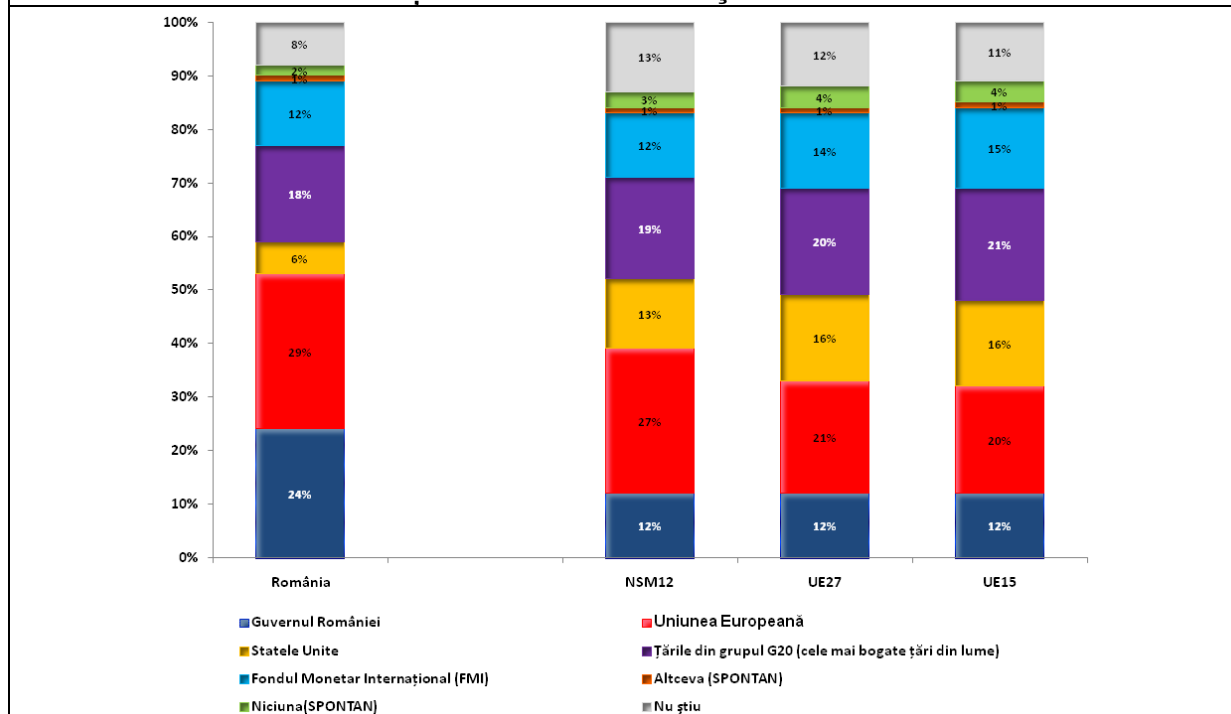
Așteptări prezente privind rolul UE în gestionarea crizei economice actuale

Cine poate gestiona cel mai eficient consecințele crizei?

Aproape un sfert (24%) dintre români cred că guvernul național s-ar putea ocupa cel mai eficient de gestionarea consecințelor crizei economice, în timp ce 29% cred că Uniunea Europeană ar putea face acest lucru, alți 6% Statele Unite, 18% G20 sau 12% FMI.

Rezultatul este extrem de surprinzător în condițiile în care doar 12% dintre cetățenii europeni cred că guvernul național poate gestiona cel mai bine criza, 21% cred acest lucru despre Uniunea Europeană, iar 16% despre Statele Unite (cifrele pentru G20 și FMI fiind apropiate de mediile înregistrate în România - 20% G20, 14% FMI).

În opinia dumneavoastră, care dintre următorii actori considerați că s-ar putea ocupa cel mai eficient de consecințele crizei economice și financiare?



Ar rezulta că românii au mai multă încredere decât media europenilor în capacitatea propriului guvern de a gestiona în mod eficient criza economică și financiară. Totuși, comparând nivelul de încredere generală pe care românii îl au în guvernul național (22%) observăm o diferență de 10 procente față de media încrederii în guvernele naționale în Uniunea Europeană (32%). În schimb, 65% dintre români – în comparație cu doar 45% dintre europeni – își afirmă încrederea generală în Uniunea Europeană.

Cum se explică această încredere sporită a românilor în propriul guvern de a gestiona criza în comparație cu restul cetățenilor europeni?

Răspunsurile trebuie căutate în percepția dimensiunii europene a crizei economice. În ce măsură cred românii că prezenta criză este una europeană sau națională? În ce măsură percep românii consecințele crizei economice în celelalte țări din Uniunea Europeană? Se simt românii afectați la fel ca și ceilalți europeni de o criză economică?

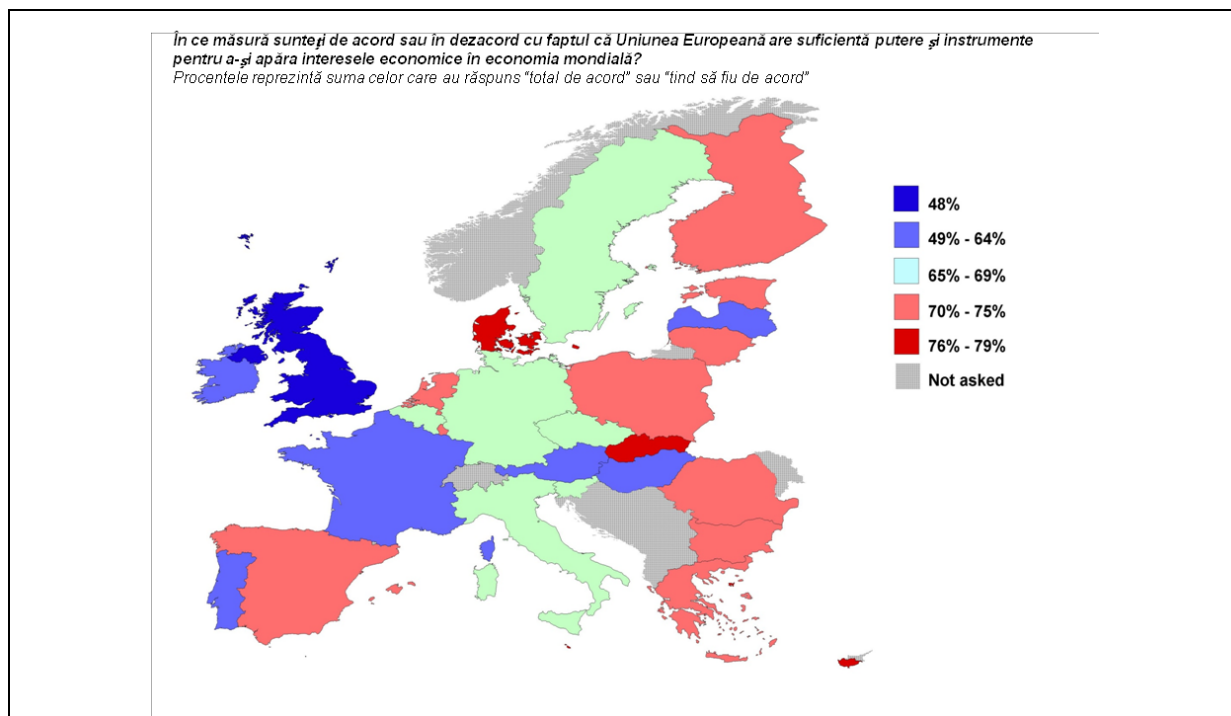
De asemenea, o parte din răspunsuri ar putea fi găsite analizând percepția rolurilor instituționale ale guvernului național și ale Uniunii Europene, precum și a așteptărilor generale privind aceste instituții.

Privind retroactiv, observăm că procentul celor care creditează guvernul național cu încredere în a gestiona criza în iunie 2009 (24%) este în scădere cu 6 procente față de ianuarie (32%). În schimb, sunt cu 6% mai mulți cei care apreciază că Uniunea Europeană

este organizația care se poate ocupa eficient de consecințele crizei, proporția lor crescând de la 23% în ianuarie la 29% în iunie 2009⁵.

Are UE suficientă putere pentru a-și apăra interesele economice în economia globală?

Da, are. O spun două treimi dintre europeni (66%) și trei sferturi dintre români (75%). Cei mai încrezători sunt danezii (79% au declarat că sunt total sau parțial de acord), slovacii și ciprioții (78%), și maltezii (77%). Urmează apoi, românii (75%), spaniolii (74%), polonezii (74%), finlandezii (74%), luxemburghezii (73%), lituanienii (73%), olandezii (72%), grecii (72%), bulgarii (72%) și estonienii (70%). La polul opus, britanicii (48%) dar și maghiarii (59%), austriecii (59%) și irlandezii (58%).



Măsuri prioritare de luat pentru depășirea crizei

Principalele două măsuri pe care românii cred că ar trebui să le ia Uniunea Europeană pentru a ajuta oamenii să depășească criza economică sunt acordarea de sprijin pentru întreprinderile mici și mijlocii (32%) și investițiile în infrastructură (28%). De asemenea, măsuri precum sprijinirea marilor companii (24%) și investițiile în educație și cercetare (24%) se bucură de sprijinul a aproape un sfert dintre români.

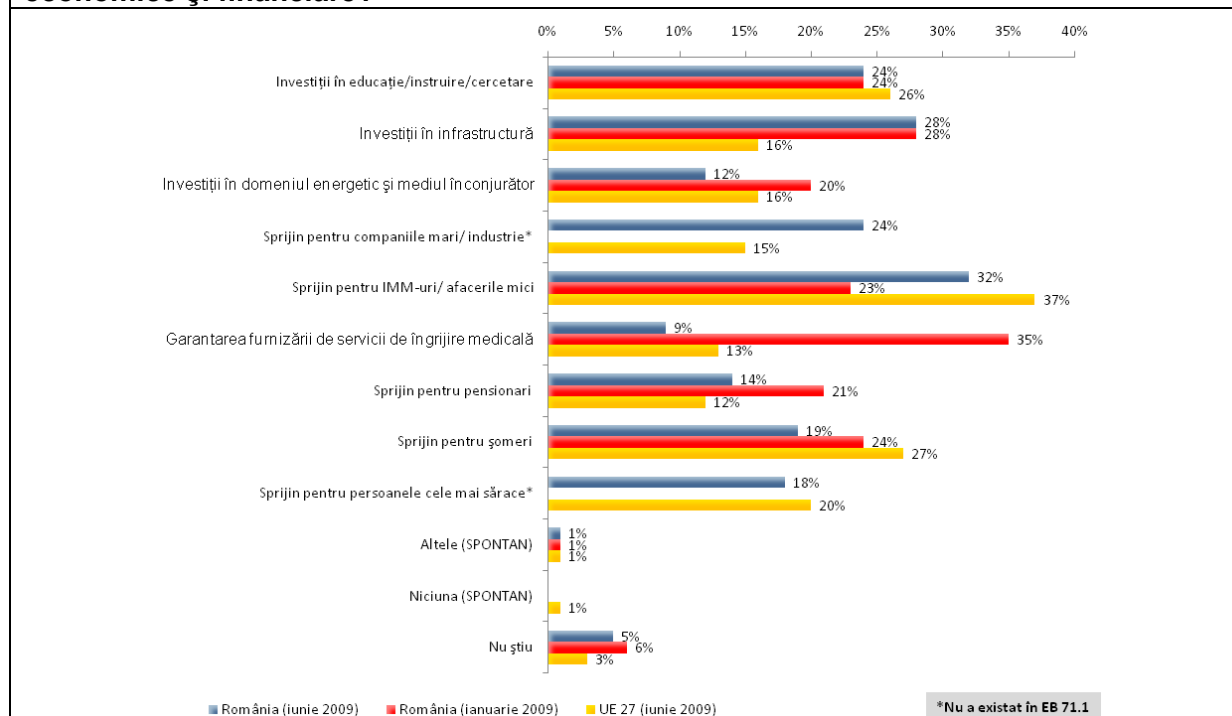
Comparativ, în valul precedent când a fost adresată întrebarea, cu o listă de răspunsuri diferită⁶ în ianuarie 2009, o treime dintre români (35%) apreciau că măsurile prioritare anti-criză care trebuiau luate de către UE erau garantarea furnizării de servicii medicale, 24% credeau că trebuie sprijinite investițiile în infrastructură, 24% erau în favoarea sprijinirii investițiilor în educație și cercetare, 24% pentru sprijinirea șomerilor, 23% pentru sprijinirea IMM-urilor, 21% pentru sprijinirea pensionarilor, iar 20% aveau în vedere sprijinirea investițiilor în domeniul energetic și al mediului înconjurător.

⁵ Nu putem spune însă ca este vorba de o conversie imediată deoarece, în lista de răspunsuri din iunie 2009, a apărut și G20 (18%), opțiune de răspuns inexistentă în ianuarie 2009.

⁶ Vezi nota din grafic.

La nivel european, prioritățile de acțiune sunt sprijinirea IMM-urilor (37%), șomerilor (27%) și investițiile în educație și cercetare (26%).

Care sunt cele două măsuri, dintre următoarele, pe care Uniunea Europeană ar trebui să le considere prioritare pentru a ajuta oamenii să depășească efectele crizei economice și financiare?



Concluzii

Românii au evaluări mai pozitive decât media europeană în privința participării țării la Uniunea Europeană. În același timp, ei au percepții mai negative legate de statutul României în cadrul Uniunii și măsura în care instituțiile Uniunii iau în considerare punctul de vedere și interesele țării.

Există un semnal pozitiv în ceea ce privește semnificația UE în plan personal. Astfel, dincolo de aspectele funcționale legate de așteptări economice directe sau mediate, Uniunea Europeană este asociată cu valori precum democrația și pacea. În ce măsură această semnificație valorică a Uniunii Europene este stabilă la nivelul atitudinilor românilor va fi eventual confirmat/infirmat de studiile viitoare.

Atât pentru români, cât și pentru europeni în ansamblu, previziunile privind viața în 2030 în Uniunea Europeană par a fi, pentru majoritatea aspectelor, în armonie cu dorințele lor. Este mai ales cazul unor dimensiuni politico-economice cum ar fi ordine *versus* libertate, economie *versus* protecția mediului înconjurător. O evoluție nedorită de către europeni, dar pe care se așteaptă s-o vadă întâmplându-se peste 20 de ani, este că munca va fi în continuare mai importantă decât timpul liber. La polul opus, dorințele la care Uniunea Europeană nu pare să ofere satisfacție în viitor se leagă de egalitatea de gen, toleranța etnică și, din sfera privată, posibilitatea petrecerii unui timp mai mare alături de familie.

Anexe

1. Precizari metodologice

EUROBAROMETRE 71.3

SPECIFICATIONS TECHNIQUES

Entre le 12 mai et le 06 juillet 2009, TNS Opinion & Social, un consortium créé entre TNS plc et TNS opinion, a réalisé la vague 71.3 de l'EUROBAROMETRE à la demande de la COMMISSION EUROPEENNE, direction générale de la communication, unité « Recherche et Analyse Politique ».

L'EUROBAROMETRE 71.3 couvre la population de 15 ans et plus - ayant la nationalité d'un des Pays membres de l'Union européenne - et résidant dans un des Pays membres de l'Union européenne. L'EUROBAROMETRE 71.3 a été conduit également dans les trois pays candidats (la Croatie, la Turquie et l'ancienne République yougoslave de Macédoine) et en Communauté turque chypriote. Dans ces pays, l'étude a couvert la population nationale et les citoyens de tous les Etats membres résidant dans ces pays et ayant une maîtrise de la langue nationale suffisante pour répondre au questionnaire. Le principe d'échantillonnage appliqué dans tous les Etats participant à cette étude est une sélection aléatoire (probabiliste) à phases multiples. Dans chaque pays, divers points de chute ont été tirés avec une probabilité proportionnelle à la taille de la population (afin de couvrir la totalité du pays) et à la densité de la population.

A cette fin, ces points de chute ont été tirés systématiquement dans chacune des "unités régionales administratives", après avoir été stratifiés par unité individuelle et par type de région. Ils représentent ainsi l'ensemble du territoire des pays participant à l'étude, selon les EUROSTAT-NUTS II (ou équivalent) et selon la distribution de la population habitant dans le pays en termes de zones métropolitaines, urbaines et rurales. Dans chacun des points de chute sélectionnés, une adresse de départ a été tirée de manière aléatoire. D'autres adresses (chaque Nième adresse) ont ensuite été sélectionnées par une procédure de "random route" à partir de l'adresse initiale. Dans chaque ménage, le répondant a été tiré aléatoirement (suivant la règle du "plus proche anniversaire"). Toutes les interviews ont été réalisées en face à face chez les répondants et dans la langue nationale appropriée. En ce qui concerne la technique de collecte de données, le système CAPI (*Computer Assisted Personal Interview*) a été utilisé dans tous les pays où cela était possible.

| ABREVIATIONS | PAYS | INSTITUTS | N° ENQUETES | DATES TERRAIN | | POPULATION 15+ |
|--------------|-----------------------|----------------------|----------------|------------------|------------|-------------------|
| BE | Belgique | TNS Dimarso | 1.000 | 15/06/2009 | 25/06/2009 | 8.786.805 |
| BG | Bulgarie | TNS BBSS | 1.009 | 12/06/2009 | 22/06/2009 | 6.647.375 |
| CZ | Rép. Tchèque | TNS Aisa | 1.033 | 14/06/2009 | 26/06/2009 | 8.571.710 |
| DK | Danemark | TNS Gallup DK | 1.001 | 12/06/2009 | 02/07/2009 | 4.432.931 |
| DE | Allemagne | TNS Infratest | 1.523 | 17/06/2009 | 03/07/2009 | 64.546.096 |
| EE | Estonie | Emor | 1.007 | 12/06/2009 | 02/07/2009 | 887.094 |
| IE | Irlande | TNS MRBI | 1.007 | 17/06/2009 | 02/07/2009 | 3.375.399 |
| EL | Grèce | TNS ICAP | 1.000 | 12/06/2009 | 02/07/2009 | 8.691.304 |
| ES | Espagne | TNS Demoscopia | 1.007 | 16/06/2009 | 03/07/2009 | 38.536.844 |
| FR | France | TNS Sofres | 1.078 | 12/06/2009 | 30/06/2009 | 46.425.653 |
| IT | Italie | TNS Infratest | 1.048 | 13/06/2009 | 01/07/2009 | 48.892.559 |
| CY | Rép. de Chypre | Synovate | 501 | 12/06/2009 | 30/06/2009 | 638.900 |
| CY (tcc) | Com. turque chypriote | KADEM | 500 | 16/06/2009 | 06/07/2009 | 143.226 |
| LV | Lettonie | TNS Latvia | 1.012 | 12/06/2009 | 30/06/2009 | 1.444.884 |
| LT | Lituanie | TNS Gallup Lithuania | 1.022 | 12/06/2009 | 25/06/2009 | 2.846.756 |
| LU | Luxembourg | TNS ILReS | 504 | 17/06/2009 | 06/07/2009 | 388.914 |
| HU | Hongrie | TNS Hungary | 1.000 | 13/06/2009 | 01/07/2009 | 8.320.614 |
| MT | Malte | MISCO | 500 | 12/06/2009 | 29/06/2009 | 335.476 |
| NL | Pays-Bas | TNS NIPO | 1.079 | 12/06/2009 | 03/07/2009 | 13.017.690 |

| | | | | | | |
|-------|-----------------------------------|----------------------------------|--------|------------|------------|-------------|
| AT | Autriche | Österreichisches Gallup-Institut | 1.001 | 12/06/2009 | 03/07/2009 | 7.004.205 |
| PL | Pologne | TNS OBOP | 1.000 | 18/06/2009 | 02/07/2009 | 32.155.805 |
| PT | Portugal | TNS EUROTESTE | 1.020 | 16/06/2009 | 03/07/2009 | 8.080.915 |
| RO | Roumanie | TNS CSOP | 1.023 | 12/06/2009 | 23/06/2009 | 18.246.731 |
| SI | Slovénie | RM PLUS | 1.022 | 12/06/2009 | 28/06/2009 | 1.729.298 |
| SK | Slovaquie | TNS AISA SK | 1.037 | 13/06/2009 | 30/06/2009 | 4.316.438 |
| FI | Finlande | TNS Gallup Oy | 999 | 16/06/2009 | 06/07/2009 | 4.353.495 |
| SE | Suède | TNS GALLUP | 1.006 | 14/06/2009 | 03/07/2009 | 7.562.263 |
| UK | Royaume-Uni | TNS UK | 1.317 | 12/06/2009 | 28/06/2009 | 50.519.877 |
| HR | Croatie | Puls | 1.000 | 15/06/2009 | 30/06/2009 | 3.734.300 |
| TR | Turquie | TNS PIAR | 1.003 | 12/06/2009 | 18/06/2009 | 47.583.830 |
| MK | Anc. Rép. yougoslave de Macédoine | TNS Brima | 1.009 | 12/06/2009 | 21/06/2009 | 1.648.012 |
| TOTAL | | | 26.756 | 12/06/2009 | 06/07/2009 | 453.722.173 |

Dans chaque pays, l'échantillon a été comparé à l'univers. La description de l'univers se base sur les données de population EUROSTAT ou provenant des Instituts nationaux de Statistique. Pour tous les pays couverts par l'étude, une procédure de pondération nationale a été réalisée (utilisant des pondérations marginales et croisées), sur base de cette description de l'univers. Dans tous les pays le sexe, l'âge, les régions et la taille de l'agglomération ont été introduits dans la procédure d'itération. Pour la pondération internationale (i.e. les moyennes UE), TNS Opinion & Social recourt aux chiffres officiels de population, publiés par EUROSTAT ou les instituts nationaux de Statistique. Les chiffres complets de la population, introduits dans cette procédure de post-pondération, sont indiqués ci-dessus.

Il importe de rappeler aux lecteurs que les résultats d'un sondage sont des estimations dont l'exactitude, toutes choses égales par ailleurs, dépend de la taille de l'échantillon et du pourcentage observé. Pour des échantillons d'environ 1.000 interviews, le pourcentage réel oscille dans les intervalles de confiance suivants :

| | | | | | |
|------------------------------|--------------|--------------|--------------|--------------|--------------|
| Pourcentages observés | 10% ou 90% | 20% ou 80% | 30% ou 70% | 40% ou 60% | 50% |
| Limites de confiance | ± 1.9 points | ± 2.5 points | ± 2.7 points | ± 3.0 points | ± 3.1 points |

2. Chestionar

A Cod cercetare tns csop
(101-105)

EB71.2 A

B cod țară
(106-107)

EB71.2 B

C cod cercetare
(108-110)

EB71.2 C

D Număr chestionar
(111-116)

EB71.2 D

E Eșantion divizat

(117)

A

1

B

2

EB71.2 E

ADRESAȚI PUNCTUL 28 DOAR ÎN TURCIA

ADRESAȚI PUNCTUL 29 DOAR ÎN CROAȚIA

ADRESAȚI PUNCTUL 30 DOAR ÎN COMUNITATEA TURCĂ DIN CIPRU

ADRESAȚI PUNCTUL 31 DOAR ÎN FOSTA REPUBLICA IUGOLSAVĂ MACEDONIA

Q1 Vă rog să-mi spuneți care este cetățenia dvs. Vă rog să indicați țara/ țările care corespund situației
dvs..

(MAI MULTE RĂSPUNSURI POSIBILE)

(138-170)

Belgia

1,

Danemarca

2,

Germania

3,

Grecia

4,

Spania

5,

Franța

6,

Irlanda

7,

Italia

8,

Luxemburg

9,

| | |
|--|-----|
| Olanda | 10, |
| Portugalia | 11, |
| Regatul Unit (Marea Britanie, Irlanda de Nord) | 12, |
| Austria | 13, |
| Suedia | 14, |
| Finlanda | 15, |
| Cipru (Sud) | 16, |
| Republica Cehă | 17, |
| Estonia | 18, |
| Ungaria | 19, |
| Letonia | 20, |
| Lituania | 21, |
| Malta | 22, |
| Polonia | 23, |
| Slovacia | 24, |
| Slovenia | 25, |
| Bulgaria | 26, |
| România | 27, |
| Alte țări | 32, |
| Nu știu | 33, |

EB69.2 Q1

Dacă se răspunde "Alte țări" sau "Nu știu" se încheie interviul.

ÎNTREBĂRI -TENDINȚE DE BAZĂ

1) INDICATORI SOCIO-ECONOMICI

QA1 Pe ansamblu, cât de mulțumit(ă) sunteți de viața dvs. în general? Ați spune că sunteți...?

(SE CITESC VARIANTELE DE RĂSPUNS)

| | (191) |
|-----------------------|-------|
| Foarte mulțumit(ă) | 1 |
| Destul de mulțumit(ă) | 2 |
| Nu prea mulțumit(ă) | 3 |
| Deloc mulțumit(ă) | 4 |
| Nu știu | 5 |

EB70.1 QA3

NU ÎNTREBAȚI QA2a ÎN CY(tcc) - CY(ttc) TRECE LA QA2b

QA2a Cum apreciați situația prezentă a fiecăreia dintre următoarele?

(SE ARATĂ SCALA - UN SINGUR RĂSPUNS PE LINIE)

| | (SE CITEȘTE LISTA) | Foarte bună | Destul de bună | Destul de proastă | Foarte | |
|---------|--|-------------|----------------|-------------------|--------|---|
| proastă | NȘ | | | | | |
| (192) 1 | Situația economiei românești | 1 | 2 | 3 | 4 | 5 |
| (193) 2 | Situația economiei europene | 1 | 2 | 3 | 4 | 5 |
| (194) 3 | Situația economiei din toată lumea | | 1 | 2 | 3 | 4 |
| (195) 4 | Situația locului dumneavoastră de muncă | | 1 | 2 | 3 | 4 |
| (196) 5 | Situația financiară a gospodăriei dvs. | | 1 | 2 | 3 | 4 |
| (197) 6 | Situația locurilor de muncă din România | | 1 | 2 | 3 | 4 |
| (198) 7 | Situația mediului înconjurător din România | | 1 | 2 | 3 | 4 |

EB71.1 QA3a (ITEMS 1 TO 6) + EB70.1 QA4a (ITEM 7)

ÎNTREBAȚI QA2b ÎN CY(tcc) - CEILALȚI TREC LA QA3a

NU ÎNTREBAȚI QA3a în CY(tcc)-CY(tcc) TRECE LA QA3b

QA3a Care sunt așteptările dv. pentru următoarele 12 luni: credeți că următoarele 12 luni vor fi mai bune, mai proaste sau la fel ca și până acum în ceea ce privește...?

(UN SINGUR RĂSPUNS PE LINIE)

| | (CITIȚI) | Mai bune | Mai proaste | La fel | NȘ | |
|-------|----------|---|-------------|--------|----|---|
| (206) | 1 | Viața dv. în general | 1 | 2 | 3 | 4 |
| (207) | 2 | Situația economică a României | 1 | 2 | 3 | 4 |
| (208) | 3 | Situația financiară a gospodăriei dv. | 1 | 2 | 3 | 4 |
| (209) | 4 | Situația locurilor de muncă în România | 1 | 2 | 3 | 4 |
| (210) | 5 | Situația dvs. la locul de muncă | 1 | 2 | 3 | 4 |
| (211) | 6 | Situația economică în Uniunea Europeană | 1 | 2 | 3 | 4 |
| (212) | 7 | Situația economică globală | 1 | 2 | 3 | 4 |

EB71.1 QA4a

ÎNTREBAȚI QA3b NUMAI ÎN CY (tcc) - CEILALȚI TREC LA QA4a

NU ADRESAȚI QA4a și QA5a în CY (tcc)- CY(tcc) TRECEȚI LA QA4b

QA4a Care credeți că sunt cele mai importante două probleme cu care se confruntă România în prezent?

(SE ARATĂ LISTA - SE CITESC VARIANTELE DE RĂSPUNS - MAXIM 2 RĂSPUNSURI POSIBILE)

(220-237)

| | |
|---|-----|
| Infraționalitatea | 1, |
| Situația economică | 2, |
| Creșterea prețurilor\ inflația | 3, |
| Impozitarea | 4, |
| Șomajul | 5, |
| Terorismul | 6, |
| Apărarea\ Politica externă | 7, |
| Locuințele | 8, |
| Imigrația | 9, |
| Sistemul de îngrijire a sănătății | 10, |
| Sistemul educațional | 11, |
| Pensiile | 12, |
| (DOAR PENTRU EȘANTION A) Protejarea mediului înconjurător | 13, |
| (DOAR PENTRU EȘANTION B) Mediul înconjurător | 14, |
| Energia | 15, |
| Niciuna (SPONTAN) | 16, |
| Altele (SPONTAN) | 17, |
| Nu știu | 18, |

EB71.1 QA5a TREND MODIFIED

QA5a Și personal, care sunt cele mai importante două probleme cu care vă confrunțați în prezent?

(SE ARATĂ LISTA - SE CITESC VARIANTELE DE RĂSPUNS - MAXIM 2 RĂSPUNSURI POSIBILE)

(238-255)

| | |
|-------------------|----|
| Infraționalitatea | 1, |
|-------------------|----|

| | |
|---|-----|
| Situația economică | 2, |
| Creșterea prețurilor\ inflația | 3, |
| Impozitarea | 4, |
| Șomajul | 5, |
| Terorismul | 6, |
| Apărarea\ Politica externă | 7, |
| Locuințele | 8, |
| Imigrația | 9, |
| Sistemul de îngrijire a sănătății | 10, |
| Sistemul educațional | 11, |
| Pensiile | 12, |
| (DOAR PENTRU EȘANTION A) Protejarea mediului înconjurător | 13, |
| (DOAR PENTRU EȘANTION B) Mediul înconjurător | 14, |
| Energia | 15, |
| Niciuna (SPONTAN) | 16, |
| Altceva (SPONTAN) | 17, |
| Nu știu | 18, |

EB71.1 QA5b TREND MODIFIED

ÎNTREBAȚI QA4b ȘI QA5b DOAR ÎN CY (TCC) - CEILALȚI TREC LA QA6a

2) PERCEPȚIE PRIVIND UNIUNEA EUROPEANĂ

ÎNTREBAȚI QA6a ȘI QA7a DOAR ÎN UE27 - FYROM, TR și HR TREC LA QA6b - CY (tcc) TRECE LA QA6c

QA6a În general, credeți că faptul că România face parte din Uniunea Europeană este..?

(SE CITESC VARIANTELE DE RĂSPUNS)

| | |
|--------------------|--------------|
| | (292) |
| Un lucru bun | 1 |
| Un lucru rău | 2 |
| Nici bun, nici rău | 3 |
| Nu știu | 4 |

EB71.1 QA6a

QA7a Luând totul în considerare, apreciați că România beneficiază sau nu de faptul ca este membră a Uniunii Europene?

| | |
|----------------|--------------|
| | (293) |
| Beneficiază | 1 |
| Nu beneficiază | 2 |
| Nu știu | 3 |

EB71.1 QA7a

ÎNTREBAȚI QA6b ȘI QA7b DOAR ÎN FYROM, TR ȘI HR - UE27 TRECE LA QA8a - CY(tcc) TRECE LA QA6c

ÎNTREBAȚI QA6c ȘI QA7c DOAR ÎN CY - CEILALȚI TREC LA QA8a

NU ADRESAȚI QA8a ÎN CY(TCC) - CY(tcc) TRECE LA QA8b

QA8a În prezent, considerați că, în general, lucrurile se îndreaptă în direcția corectă sau în direcția greșită în...?

(UN SINGUR RĂSPUNS PE LINIE)

(SE CITESC VARIANTELE DE RĂSPUNS) Lucrurile se îndreaptă în direcția corectă
Lucrurile se îndreaptă în direcția greșită Nici corectă, nici greșită (RĂSPUNS SPONTAN)Nu știu

| | | | | | | |
|-------|---|-------------------|---|---|---|---|
| (298) | 1 | România | 1 | 2 | 3 | 4 |
| (299) | 2 | Uniunea Europeană | 1 | 2 | 3 | 4 |

EB71.1 QA8a TREND MODIFIED

ADRESAȚI QA8b DOAR ÎN CY(tcc) - CEILALȚI TREC LA QA9

QA9: NU ÎNTREBAȚI PUNCTELE 1, 3 ȘI 4 ÎN CY(tcc)

QA9 Aș vrea să vă întreb acum câtă încredere aveți în anumite instituții. Pentru fiecare dintre următoarele instituții, vă rog să-mi spuneți dacă tindeți să aveți încredere sau nu în ea.

(UN SINGUR RĂSPUNS PE LINIE)

| | | CITIȚI | | Tind să am încredere | Tind să nu am |
|-----------|---|--------------------------------------|---|----------------------|---------------|
| încredere | | Nu știu | | | |
| (302) | 1 | Justiția / Sistemul juridic românesc | 1 | 2 | 3 |
| (303) | 2 | Partidele politice | 1 | 2 | 3 |
| (304) | 3 | Guvernul României | 1 | 2 | 3 |
| (305) | 4 | Camera Deputaților | 1 | 2 | 3 |
| (306) | 5 | Uniunea Europeană | 1 | 2 | 3 |
| (307) | 6 | Națiunile Unite | 1 | 2 | 3 |

EB71.1 QA9 (items 3-5) + EB70.1 QA12 (items 1-2,6)

ADRESAȚI TUTUROR PERSOANELOR INTERVIEWATE

QA10 În general, Uniunea Europeană vă evocă o imagine foarte pozitivă, destul de pozitivă, neutră, destul de negativă sau foarte negativă?

(UN SINGUR RĂSPUNS)

| | |
|--------------------|-------|
| | (308) |
| Foarte pozitivă | 1 |
| Destul de pozitivă | 2 |
| Neutră | 3 |
| Destul de negativă | 4 |
| Foarte negativă | 5 |
| Nu știu | 6 |

EB71.1 QA10

QA11 Ce înseamnă pentru dvs. personal Uniunea Europeană?

(ARATAȚI LISTA - CITIȚI – MAI MULTE RĂSPUNSURI POSIBILE - ROTEȘTE DE SUS ÎN JOS \ DE JOS ÎN SUS)

| | |
|--|------------------|
| | (309-324) |
| Pace | 1, |
| Prosperitate economică | 2, |
| Democrație | 3, |
| Protecție socială | 4, |
| Libertatea de a călători, studia și a lucra oriunde în Uniunea Europeană | 5, |
| Diversitate culturală | 6, |
| Un cuvânt mai greu de spus în lume | 7, |
| Euro | 8, |
| Șomaj | 9, |
| Birocrație | 10, |
| Risipă de bani | 11, |
| Pierderea identității noastre culturale | 12, |
| Mai multe infracțiuni | 13, |
| Control insuficient la frontiere | 14, |
| Altceva (SPONTAN) | 15, |
| Nu știu | 16, |

EB70.1 QA14

NU ÎNTREBAȚI QA12a ÎN CY (tcc) - ÎNTREBAȚI AFIRMAȚIA 1 DOAR ÎN ȚĂRILE UE27 CARE NU SUNT ÎN ZONA EURO - ÎNTREBAȚI AFIRMAȚIA 2 DOAR ÎN ZONA EURO - FM, HR și TR ÎNTREBAȚI DOAR AFIRMAȚIILE 3, 4, 5 ȘI 6 - CY (tcc) TRECE LA QA12b

QA12a Dvs. sunteți mai degrabă de acord sau mai degrabă în dezacord cu afirmațiile următoare?

| | (SE CITESC VARIANTELE DE RĂSPUNS) | Tind să fiu de acord | Tind să fiu în |
|----------------|---|----------------------|----------------|
| dezacord | Nu știu | | |
| (325) 1 | Există o mai mare stabilitate economică deoarece România este membră a UE | 1 | 2 |
| 3 | | | |
| (327) 3 | Vocea mea contează în Uniunea Europeană | 1 | 2 |
| (328) 4 | Vocea mea contează în România | 1 | 2 |
| (329) 5 | Înțeleg cum funcționează Uniunea Europeană | 1 | 2 |
| (330) 6 | Vocea României contează în Uniunea Europeană | 1 | 2 |
| (331) 7 | Interesele României sunt bine luate în considerare în Uniunea Europeană | 1 | 2 |

EB70.1 QA15a TREND MODIFIED

ÎNTREBAȚI QA12b DOAR ÎN CY(tcc) - CEILALȚI TREC LA QA13

ADRESAȚI TUTUROR PERSOANELOR INTERVIEWATE

QA13 Ați auzit despre ...?

| | (SE CITESC VARIANTELE DE RĂSPUNS) | Da | Nu | NU ȘTIU |
|----------------|-----------------------------------|----|----|---------|
| (336) 1 | Parlamentul European | 1 | 2 | 3 |
| (337) 2 | Comisia Europeană | 1 | 2 | 3 |
| (338) 3 | Banca Centrală Europeană | 1 | 2 | 3 |

EB70.1 QA16 TREND MODIFIED

QA14 Vă rog sa-mi spuneți pentru fiecare dintre următoarele instituții europene dacă tindeți să aveți sau să nu aveți încredere în ele.

(UN SINGUR RĂSPUNS PE LINIE)

| | | (SE CITESC VARIANTELE DE RĂSPUNS) | | Tind să am încredere | Tind să nu am |
|--|---|--|---|---|--|
| încredere | | NU ȘTIU | | | |
| (339) | 1 | Parlamentul European | 1 | 2 | 3 |
| (340) | 2 | Comisia Europeană | 1 | 2 | 3 |
| (341) | 3 | Banca Centrală Europeană | 1 | 2 | 3 |
| EB71.1 QA11 | | | | | |
| QA15 Care este opinia dvs. în legătură cu următoarele afirmații? Vă rog să-mi spuneți pentru fiecare afirmație în parte dacă sunteți în favoarea sau împotriva ei. | | | | | |
| | | (SE CITEȘTE LISTA DE AFIRMAȚII – LA FIECARE RESPONDENT SE INCEPE CITIREA CU ALTĂ AFIRMAȚIE) | | În favoarea / pentru | Împotriva |
| | | | | | Nu știu |
| (342) | 1 | O Uniune Monetară Europeană, având o singură monedă, Euro | 1 | 2 | 3 |
| (343) | 2 | Extinderea într-o măsură mai mare a Uniunii Europene pentru a include alte țări în anii următori | 1 | 2 | 3 |
| (344) | 3 | Viteza de construire a Europei să fie mai mare într-un grup de țări decât în celelalte țări | 1 | 2 | 3 |
| EB70.1 QA27 TREND MODIFIED | | | | | |
| QA16 Pentru fiecare din următoarele domenii, vă rog să-mi spuneți dacă credeți că mai multe decizii ar trebui să fie luate la nivel european, sau, din contra, mai puține decizii ar trebui luate la nivel european? | | | | | |
| (SE ARATĂ SCALA - UN SINGUR RĂSPUNS PE LINIE) | | | | | |
| | | (SE CITESC VARIANTELE DE RĂSPUNS) | | Mai multe decizii ar trebui să fie luate la nivel european | Nu este necesară nicio schimbare (SPONTAN) |
| | | | | Mai puține decizii ar trebui să fie luate la nivel european | Nu știu |
| (345) | 1 | Combaterea șomajului | 1 | 2 | 3 |
| (346) | 2 | Protecția drepturilor sociale | 1 | 2 | 3 |
| (347) | 3 | Asigurarea creșterii economice | 1 | 2 | 3 |
| (348) | 4 | Combaterea crimei organizate | 1 | 2 | 3 |
| (349) | 5 | Combaterea terorismului | 1 | 2 | 3 |
| (350) | 6 | Asigurarea siguranței alimentare | 1 | 2 | 3 |
| (351) | 7 | Protecția mediului înconjurător | 1 | 2 | 3 |
| (352) | 8 | Gestionarea problemelor majore de sănătate | 1 | 2 | 3 |

| | | | | | | |
|-------|----|---|---|---|---|---|
| (353) | 9 | Tratament egal pentru bărbați și femei | 1 | 2 | 3 | 4 |
| (354) | 10 | Sprijin în agricultură | 1 | 2 | 3 | 4 |
| (355) | 11 | Promovarea democrației și a păcii în lume | 1 | 2 | 3 | 4 |
| (356) | 12 | Cooperarea în domeniul cercetării și inovării | 1 | 2 | 3 | 4 |
| (357) | 13 | Asigurarea furnizării energiei | 1 | 2 | 3 | 4 |

EB65.1 QA8 TREND MODIFIED

QA17 Utilizând o scală de la 1 la 10, cum ați evalua performanța Uniunii Europene în fiecare din

următoarele domenii? "1" însemnând că performanța Uniunii Europene într-un domeniu specific este "deloc

satisfăcătoare", iar "10" însemnând că performanța este "foarte satisfăcătoare".

(SE ARATĂ SCALA - UN SINGUR RĂSPUNS PE LINIE)

| | | (SE CITESC VARIANTELE DE RĂSPUNS) | | | | | 1 Deloc satisfăcătoare | | 2 | 3 | 4 | | 5 |
|-----------|---|-----------------------------------|----|----|-----------------------|---|------------------------|---|---|---|---|--|---|
| 6 | 7 | 8 | 9 | 10 | Foarte satisfăcătoare | | Nu știu | | | | | | |
| (358-359) | 1 | Combaterea șomajului | | 1 | 2 | 3 | 4 | 5 | 6 | 7 | 8 | | |
| | 9 | 10 | 11 | | | | | | | | | | |
| (360-361) | 2 | Protecția drepturilor sociale | | 1 | 2 | 3 | 4 | 5 | 6 | 7 | | | |
| | 8 | 9 | 10 | 11 | | | | | | | | | |
| (362-363) | 3 | Asigurarea creșterii economice | | | 1 | 2 | 3 | 4 | 5 | 6 | | | |
| | 7 | 8 | 9 | 10 | 11 | | | | | | | | |
| (364-365) | 4 | Combaterea crimei organizate | | 1 | 2 | 3 | 4 | 5 | 6 | 7 | | | |
| | 8 | 9 | 10 | 11 | | | | | | | | | |
| (366-367) | 5 | Combaterea terorismului | | 1 | 2 | 3 | 4 | 5 | 6 | 7 | | | |
| | 8 | 9 | 10 | 11 | | | | | | | | | |
| (368-369) | 6 | Asigurarea siguranței alimentare | | | 1 | 2 | 3 | 4 | 5 | 6 | | | |

Nu știu 18,

EB71.1 QA16

ADRESAȚI QA18b EȘANTIONULUI B - CEILALȚI TREC LA QA19

QA18b În opinia dvs., asupra cărora din următoarele subiecte ar trebui să se concentreze instituțiile europene pe parcursul anilor următori, în vederea consolidării Uniunii Europene pe viitor?

(ARĂTAȚI LISTA CU VARIANTELE DE RĂSPUNS - CITIȚI VARIANTELE DE RĂSPUNS - ROTIȚI ORDINEA - MAXIMUM 3 RĂSPUNSURI)

(402-419)

Piața internă europeană 1,

Politica culturală 2,

Politica externă 3,

Politica de apărare 4,

Chestiunile privind imigrația 5,

Politica educațională 6,

Probleme privind protecția mediului înconjurător 7,

Problemele energetice 8,

Sprijinul regiunilor mai sărace 9,

Cercetarea științifică și inovarea 10,

Probleme sociale și de sănătate 11,

Lupta împotriva criminalității 12,

Lupta împotriva schimbărilor climatice 13,

Afaceri economice 14,

Transport și infrastructură energetică 15,

Altele (SPONTAN) 16,

Niciunul dintre acestea (SPONTAN) 17,

Nu știu 18,

NEW

3) ÎNTREBĂRI CU PRIVIRE LA PREȘEDINȚIE

ÎNTREBAȚI DE LA QA19 LA QA22 DOAR ÎN UE27 - CEILALȚI TREC LA QB1

QA19 În Uniunea Europeană, fiecare Stat Membru, la rândul lui, devine Președintele Consiliului Uniunii Europene pentru 6 luni. În momentul de față este rândul Republicii Cehe. Ați citit de curând în ziare sau ați

auzit la radio sau la televizor sau ați văzut pe internet, vreo informație legată de președinția Cehiei?

(420)

Da

1

Nu

2

Nu știu

3

EB70.1 QA29

ÎNTREBAȚI QA20 DOAR ÎN CZ - CELELALTE UE27 TREC LA QA21

ÎNTREBAȚI QA21 DOAR ÎN UE27 - CEILALȚI TREC LA QB1

QA21 Începând cu 1 iulie 2009 va fi rândul Suediei. Ați citit de curând în ziare sau ați auzit la radio sau la televizor sau ați văzut pe internet, orice informație legată de președinția Suediei?

(422)

Da

1

Nu

2

Nu știu

3

EB70.1 QA31

UE, LUMEA, GLOBALIZAREA

QB1a Care din următoarele credeți că este cea mai importantă în determinarea puterii și influenței în lume a

unei țări sau unui grup de țări? În primul rând?

QB1b Și în al doilea rând?

(ARĂTAȚI LISTA - UN SINGUR RĂSPUNS PE COLOANĂ)

(CITIȚI - DE JOS ÎN SUS/ DE SUS ÎN JOS)

(444)

QB1a

ÎN PRIMUL RÂND

(445)

QB1b

ÎN AL DOILEA RÂND

Puterea sa economică

1

1

Influența sa politică

2

2

Forța sa militară

3

3

Influența sa culturală

4

4

Altceva (SPONTAN)

5

5

| | | |
|-------------------------------|---|---|
| Niciuna din acestea (SPONTAN) | 6 | 6 |
| Nu știu | 7 | 7 |

NEW

QB2a Și, în opinia dvs., care dintre următoarele caracterizează cel mai bine Uniunea Europeană? În primul rând?

QB2b Și în al doilea rând?

(ARĂTAȚI LISTA - UN SINGUR RĂSPUNS PE COLOANĂ)

| (CITIȚI - DE JOS ÎN SUS/ DE SUS ÎN JOS) | (446) QB2a ÎN PRIMUL RÂND | (447) QB2b ÎN AL DOILEA RÂND |
|---|---------------------------------|------------------------------------|
| Puterea sa economică | 1 | 1 |
| Influența sa politică | 2 | 2 |
| Forța sa militară | 3 | 3 |
| Influența sa culturală | 4 | 4 |
| Altceva (SPONTAN) | 5 | 5 |
| Niciuna din acestea (SPONTAN) | 6 | 6 |
| Nu știu | 7 | 7 |

NEW

QB3 Pentru fiecare dintre următoarele afirmații, vă rog să îmi spuneți dacă sunteți total de acord, oarecum de acord, oarecum în dezacord sau total în dezacord.

SE ARATĂ LISTA - UN SINGUR RĂSPUNS PE LINIE

| de acord | (SE CITEȘTE LISTA DE AFIRMAȚII – ROTIȚI ORDINEA) Tind să fiu în dezacord | Total de acord | Tind să fiu | | |
|----------|---|-------------------|-------------|---|---|
| | Tind să fiu în dezacord | Total în dezacord | Nu știu | | |
| (448) 1 | Globalizarea este o oportunitate pentru creșterea economică | 1 | 2 | 3 | 4 |
| 5 | | | | | |
| (449) 2 | Globalizarea face să crească inegalitățile sociale | 1 | 2 | 3 | 4 |
| 5 | | | | | |
| (450) 3 | Globalizarea necesită un set de reguli comune la nivel mondial (guvernare mondială) | | | | 1 |
| 2 | 3 | 4 | 5 | | |

EB69.2 QA47a&b TREND MODIFIED

NU ADRESAȚI QB4 ÎN CY(tcc) - CY(tcc) TRECE LA QB4b

QB4a Care dintre următoarele 2 afirmații este cea mai apropiată de punctul dvs. de vedere legat de globalizare?

(CITIȚI VARIANTELE DE RĂSPUNS - UN SINGUR RĂSPUNS)

(451)

Globalizarea reprezintă o bună oportunitate pentru companiile românești grație deschiderii piețelor

1

Globalizarea reprezintă o amenințare pentru locurile de muncă și companiile din România 2

Nu știu

3

EB70.1 QA33a

ÎNTREBAȚI QB4b DOAR ÎN CY(tcc) - CEILALȚI TREC LA QB5a

ÎNTREBAȚI QB5a PENTRU EȘANTION A - CEILALȚI TREC LA QB5b

QB5a În ce măsură sunteți de acord sau în dezacord cu următoarea afirmație: Uniunea Europeană contribuie la protejarea cetățenilor de efectele negative ale globalizării.

(ARĂTAȚI LISTA - CITIȚI CU VOCE TARE VARIANTELE DE RĂSPUNS - UN SINGUR RĂSPUNS)

(453)

Total de acord

1

Tind să fiu de acord

2

Tind să fiu în dezacord

3

Total în dezacord

4

Nu știu

5

EB71.1 QA17a

ÎNTREBAȚI QB5b PENTRU EȘANTION B - CEILALȚI TREC LA QB6

QB5b În ce măsură sunteți de acord sau nu cu următoarea afirmație: Uniunea Europeană permite cetățenilor europeni să beneficieze mai mult de pe urma efectelor pozitive ale globalizării.

(ARĂTAȚI LISTA - CITIȚI CU VOCE TARE VARIANTELE DE RĂSPUNS - UN SINGUR RĂSPUNS)

(454)

Total de acord

1

Tind să fiu de acord

2

Tind să fiu în dezacord

3

Total în dezacord

4

Nu știu

5

EB71.1 QA17b

NU ADRESAȚI QB6a ÎN CY(tcc) - CY(tcc) TRECE LA QB6b

QB6a În ce măsură credeți că economia românească este influențată de situația economică globală?

(ARĂTAȚI LISTA - CITIȚI CU VOCE TARE VARIANTELE DE RĂSPUNS - UN SINGUR RĂSPUNS)

(455)

| | |
|----------------|---|
| În mare măsură | 1 |
| Oarecum | 2 |
| Nu prea mult | 3 |
| Deloc | 4 |
| Nu știu | 5 |

NEW

ADRESAȚI QB6b DOAR ÎN CY(tcc) - CEILALȚI TREC LA QB7

ADRESAȚI TUTUROR PERSOANELOR INTERVIEWATE

QB7 Ați spune că economia europeană merge mai bine, mai prost sau la fel ca economia ...?

SE ARATĂ SCALA

| | SE CITEȘTE LISTA NU ȘTIU / REFUZ | Merge mai bine | Merge mai rău | Merge la fel | |
|---------|-------------------------------------|----------------|---------------|--------------|---|
| (457) 1 | Americană | 1 | 2 | 3 | 4 |
| (458) 2 | Japoneză | 1 | 2 | 3 | 4 |
| (459) 3 | Chineză | 1 | 2 | 3 | 4 |
| (460) 4 | Indiană | 1 | 2 | 3 | 4 |
| (461) 5 | Rusă | 1 | 2 | 3 | 4 |
| (462) 6 | Braziliană | 1 | 2 | 3 | 4 |

EB69.2 QA50

GUVERNAREA MONDIALĂ ÎN CONTEXTUL CRIZEI ECONOMICE/ ROLUL UE

QB8 În opinia dumneavoastră, care dintre următorii actori considerați că s-ar putea ocupa cel mai eficient de consecințele crizei economice și financiare?

(SE ARATĂ LISTA CU VARIANTELE DE RĂSPUNS - SE CITESC VARIANTELE DE RĂSPUNS - ROTIȚI ORDINEA DE CITIRE - UN SINGUR RĂSPUNS)

| | (463) |
|---|-------|
| Guvernului României | 1 |
| Uniunea Europeană | 2 |
| Statele Unite | 3 |
| Țările din grupul G20 (cele mai bogate țări din lume) | 4 |
| Fondul Monetar Internațional (FMI) | 5 |
| Altceva (SPONTAN) | 6 |
| Niciunul (SPONTAN) | 7 |
| Nu știu | 8 |

EB71.1 QD3 TREND MODIFIED

ADRESAȚI QB9 ȘI QB10 DOAR ÎN UE27 - CY(tcc) TRECE LA QC1b - CEILALȚI TREC LA QC1a

QB9 În ce măsură sunteți de acord sau în dezacord cu faptul că Uniunea Europeană are suficientă putere

și instrumente pentru a-și apăra interesele economice în economia mondială?

(SE ARATĂ LISTA CU VARIANTELE DE RĂSPUNS – SE CITESC VARIANTELE DE RĂSPUNS – UN SINGUR RĂSPUNS)

| | |
|-------------------------|--------------|
| | (464) |
| Total de acord | 1 |
| Tind să fiu de acord | 2 |
| Tind să fiu în dezacord | 3 |
| Total în dezacord | 4 |
| Nu știu | 5 |

EB71.1 QA18 TREND MODIFIED

QB10 Care sunt cele două măsuri, dintre următoarele, pe care Uniunea Europeană ar trebui să le considere prioritare pentru a ajuta oamenii să depășească efectele crizei economice și financiare?

(SE ARATĂ LISTA CU VARIANTELE DE RĂSPUNS - SE CITESC VARIANTELE DE RĂSPUNS - ROTIȚI - MAXIM 2 RĂSPUNSURI)

| | |
|---|------------------|
| | (465-476) |
| Investiții în educație/instruire/cercetare | 1, |
| Investiții în infrastructură | 2, |
| Investiții în domeniul energetic și mediul înconjurător | 3, |
| Sprijin pentru companiile mari/ industrie | 4, |
| Sprijin pentru IMM-uri/ afacerile mici | 5, |
| Garantarea furnizării de servicii de îngrijire medicală | 6, |
| Sprijin pentru pensionari | 7, |
| Sprijin pentru șomeri | 8, |
| Sprijin pentru persoanele cele mai sărace | 9, |
| Altele (SPONTAN) | 10, |
| Niciuna (SPONTAN) | 11, |
| Nu știu | 12, |

EB71.1 QA19 TREND MODIFIED

VALORI

NU ADRESAȚI QC1a ÎN CY(tcc) - CY(tcc) TRECE LA QC1b

QC1a În ce măsură sunteți de acord sau în dezacord cu fiecare din următoarele afirmații?

(ARĂTAȚI LISTA CU SCALA -UN SINGUR RĂSPUNS PE LINIE)

| | | | |
|------------------------------------|-------------------|----------------------|------|
| (SE CITESC VARIANTELE DE RĂSPUNS!) | Total de acord | Tind să fiu de acord | Tind |
| să fiu în dezacord | Total în dezacord | Nu știu | |

| | | | | | | | |
|-------|---|---|---|---|---|---|---|
| (497) | 1 | Statul intervine prea mult în viața noastră | 1 | 2 | 3 | 4 | 5 |
| (498) | 2 | (SUBEȘANTIONUL A) Creșterea economică trebuie să fie o prioritate pentru România, chiar dacă asta afectează mediul înconjurător | 1 | 2 | 3 | 4 | 5 |
| (499) | 3 | (SUBEȘANTIONUL B) Protecția mediului înconjurător trebuie să fie o prioritate pentru România chiar dacă afectează creșterea economică | 1 | 2 | 3 | 4 | 5 |
| (500) | 4 | Libera concurență este cea mai bună garanție pentru prosperitatea economică | 1 | 2 | 3 | 4 | 5 |
| | 3 | 4 | 5 | | | | |

EB69.2 QD1a TREND MODIFIED

ADRESAȚI QC1b DOAR ÎN CY(tcc) - CEILALȚI TREC LA QC2

ADRESAȚI TUTUROR PERSOANELOR INTERVIEWATE

QC2 Dacă ar fi să aibă loc următoarele schimbări în modul nostru de viață în viitorul apropiat, credeți că ar fi un lucru bun, un lucru rău, sau nici bun nici rău?

(UN SINGUR RĂSPUNS PE LINIE)

| | | | | |
|----------|-----------------------------------|--------------|--------------|-----------|
| | (SE CITESC VARIANTELE DE RĂSPUNS) | Un lucru bun | Un lucru rău | Nici bun, |
| nici rău | Nu știu | | | |

| | | | | | | |
|-------|---|--|---|---|---|---|
| (505) | 1 | Mai puțin accent pe bani și bunurile materiale | 1 | 2 | 3 | 4 |
|-------|---|--|---|---|---|---|

| | | | | | | |
|-------|---|--|---|---|---|---|
| (506) | 2 | Mai mult accent pe dezvoltarea tehnologiilor | 1 | 2 | 3 | 4 |
|-------|---|--|---|---|---|---|

NEW

QC3 Din următoarele subiecte, care sunt cele două pe care ar trebui să pună accentul societatea noastră pentru a face față provocărilor globale majore?

(ARĂTAȚI LISTA - CITIȚI VARIANTELE DE RĂSPUNS - MAXIM 2 RĂSPUNSURI)

(507-515)

Protejarea mediului înconjurător
Echitatea și solidaritatea socială

1,
2,

Comerțul liber/ economia de piață

3,

Diversitatea culturală și deschiderea spre ceilalți

4,

Progres și inovație

5,

Tradițiile 6,

Alta (SPONTAN) 7,

Niciuna din acestea (SPONTAN) 8,

Nu știu 9,

NEW

QC4 Care din următoarele afirmații descrie cel mai bine opinia dvs. cum să schimbăm societatea noastră?

(CITIȚI VARIANTELE DE RĂSPUNS - UN SINGUR RĂSPUNS)

(516)

Schimbările importante în societatea noastră trebuie să fie realizate puțin câte puțin, chiar dacă acest

proces durează mai mult 1

Schimbările importante în societatea noastră se pot obține doar prin acțiunea rapidă, chiar dacă

aceasta înseamnă uneori a fi radical 2

Nu este nevoie să schimbăm societatea noastră (SPONTAN) 3

Nu știu 4

NEW

QC5 Care sunt cele mai importante trei priorități financiare ale dvs.?

(ARĂTAȚI LISTA CU VARIANTELE DE RĂSPUNS-CITIȚI VARIANTELE DE RĂSPUNS-MAXIM 3 RĂSPUNSURI)

(517-528)

A achita facturile 1,

A face economii pentru pensie 2,

A rambursa datoriile 3,

A cumpăra o casă/ un apartament 4,

A transmite bani copiilor/nepoților mei 5,

A proteja familia mea în cazul în care sunt bolnav/ inapt de muncă 6,

A avea câteva economii pentru urgențe 7,

A trăi cât pot de bine cu veniturile mele curente 8,
A începe o afacere 9,
Niciuna (SPONTAN) 10,
Altele (SPONTAN) 11,
Nu știu 12,

EB63.2 QD1 TREND MODIFIED

QC6 Indiferent de faptul dacă căutați în prezent un serviciu, pe care din următoarele ați considera-o dvs.

personal prioritatea dvs. de vârf?

(SE ARATĂ LISTA CU VARIANTELE DE RĂSPUNS – SE CITESC VARIANTELE DE RĂSPUNS – UN SINGUR RĂSPUNS)

(529)
Un salariu bun 1
Siguranța locului de muncă 2
Un loc de muncă interesant 3
Nu știu 4

NEW

PROBLEME LEGATE DE DREPTURILE OMULUI

QD1 Din următoarea listă de subiecte cu privire la drepturile omului, care ar trebui să fie principalele

priorități ale Uniunii Europene în materie de politică externă?

(ARĂTAȚI LISTA CU VARIANTELE DE RĂSPUNS - CITIȚI VARIANTELE DE RĂSPUNS - MAXIMUM 3 RĂSPUNSURI)

(550-564)
Abolirea pedepsei cu moartea 1,
Combaterea torturii 2,
Drepturile copilului 3,
Drepturile femeii 4,
Combaterea traficului uman 5,

Drepturile economice și sociale 6,

Libertatea de exprimare 7,
Libertatea mass-media 8,

Lupta împotriva detenției fără proces judiciar 9,

| | |
|--|-----|
| Lipsa proceselor judiciare corecte | 10, |
| Lupta împotriva rasismului, xenofobiei și a discriminării | 11, |
| Drepturile persoanelor ce aparțin minorităților și grupurilor etnice | 12, |
| Altele (SPONTAN) | 13, |
| Niciuna din acestea (SPONTAN) | 14, |
| Nu știu | 15, |
| NEW | |

QD2 În opinia dvs., în prezent UE face prea mult, suficient, sau nu face destul pentru a promova și apăra

drepturile omului în lume?

(CITIȚI VARIANTELE DE RĂSPUNS - UN SINGUR RĂSPUNS)

(565)

| | |
|----------------|---|
| Prea mult | 1 |
| Suficient | 2 |
| Nu face destul | 3 |
| Nu știu | 4 |

NEW

QD3 Cât de informat ați spune că sunteți cu privire la activitățile întreprinse de UE pentru a proteja

drepturile omului în lume?

(CITIȚI VARIANTELE DE RĂSPUNS - UN SINGUR RĂSPUNS)

(566)

| | |
|-----------------------------|---|
| Foarte bine informat(ă) | 1 |
| Destul de bine informat(ă) | 2 |
| Nu foarte bine informat (ă) | 3 |
| Deloc informat (ă) | 4 |
| Nu știu | 5 |

NEW

QD4 În care parte a lumii ar trebui UE să intensifice în mod prioritar eforturile sale de promovare și protecție

a drepturilor omului?

(ARĂTAȚI LISTA - CITIȚI - ROTIȚI ORDINEA RĂSPUNSURILOR - UN SINGUR RĂSPUNS)

| | |
|--|------------------|
| | (567-568) |
| Africa Sub-sahariană | 1 |
| Africa de Nord | 2 |
| Orientul Mijlociu și țările din Golf | 3 |
| Asia, Asia Centrală | 4 |
| America Centrală și de Sud, Caraibe | 5 |
| America de Nord | 6 |
| Europa de Est și țările din Caucaz | 7 |
| Balkanii Occidentali | 8 |
| Altele (SPONTAN) | 9 |
| Toate, nicio regiune în particular (SPONTAN) | 10 |
| Niciuna din aceste (SPONTAN) | 11 |
| Nu știu | 12 |
| NEW | |
| TEME NOI | |
| 1) IDENTITATE | |

QE1 În opinia dvs., care din următoarele sunt două cele mai importante elemente care contribuie la formarea identității europene?

ARĂTAȚI LISTA - CITIȚI - ROTIȚI - MAXIM 2 RĂSPUNSURI

| | |
|--|------------------|
| | (589-598) |
| Istoria comună | 1, |
| Geografia | 2, |
| Valorile democratice | 3, |
| Un nivel înalt de protecție socială | 4, |
| Cultura comună | 5, |
| Moștenirea religioasă comună | 6, |
| Spiritulul întreprinzător | 7, |
| Altele (SPONTAN) | 8, |
| Niciunul/ Nu există o identitate europeană (SPONTAN) | 9, |
| Nu știu | 10, |

NEW

ADRESAȚI QE2 ȘI QE3 DOAR ÎN UE27 - CEILALȚI TREC LA QE4

QE2 Persoanele au opinii diferite referitor la ceea ce înseamnă pentru ei a fi român. În opinia dvs., din următoarele, care credeți că sunt cele mai importante caracteristici pentru a fi român?

(ARĂTAȚI LISTA CU VARIANTELE DE RĂSPUNS - CITIȚI VARIANTELE DE RĂSPUNS - MAXIMUM 3 RĂSPUNSURI)

(599-611)

A fi creștin 1,

A împărtăși tradițiile culturale românești 2,

A fi născut în România 3,

A avea cel puțin un părinte român 4,

A se simți român 5,

(DOAR PENTRU ȚĂRILE UNILINGVE) A cunoaște bine limba română 6,

A exercita drepturile de cetățean, de exemplu votând în România 8,

A fi crescut în România 9,

A fi activ într-o asociație sau organizație din România 10,

Altele (SPONTAN) 11,

Niciuna din acestea (SPONTAN) 12,

Nu știu 13,

NEW

QE3 Și pentru a fi european, dintre următoarele caracteristici care credeți că sunt cele mai importante?

(ARĂTAȚI LISTA CU VARIANTELE DE RĂSPUNS - CITIȚI VARIANTELE DE RĂSPUNS - MAXIMUM 3 RĂSPUNSURI)

(612-623)

A fi creștin 1,

A împărtăși tradițiile culturale europene 2,

A fi născut în Europa 3,

A avea cel puțin un părinte european 4,

A se simți european 5,

A cunoaște bine orice limbă europeană în plus la limba dvs. 6,

A exercita drepturile de cetățean, de exemplu votând la alegerile europene 7,

A fi crescut într-o țară europeană 8,

A fi activ într-o asociație sau organizație care implică și alți cetățeni UE 9,

Altele (SPONTAN) 10,

Niciuna din aceste (SPONTAN) 11,

Nu știu 12,

NEW

Aș dori să vă gândiți la ideea identității geografice. Oamenii diferiți se gândesc la acest lucru în mod diferit. Oamenii se pot gândi la ei ca fiind europeni, români sau dintr-o regiune specifică, într-o anumită măsură. Unii oameni spun că o dată cu globalizarea, oamenii devin mai apropiați unul de celălalt ca cetățeni al lumii.

QE4 Gândindu-vă la acest lucru, dumneavoastră personal considerați că sunteți....

(ARĂTAȚI LISTA CU SCALA - UN SINGUR RĂSPUNS PE LINIE)

| | (CITIȚI - ROTIȚI) | Într-o mare măsură Oarecum | | | Nu prea | Deloc | Nu știu |
|---------|----------------------|----------------------------|---|---|---------|-------|---------|
| (624) 1 | European | 1 | 2 | 3 | 4 | 5 | |
| (625) 2 | Român | 1 | 2 | 3 | 4 | 5 | |
| (626) 3 | Locuitor al regiunii | 1 | 2 | 3 | 4 | 5 | |
| (627) 4 | Un cetățean al lumii | 1 | 2 | 3 | 4 | 5 | |

EB69.2 QB1

2) LINIA TIMPULUI: VIITORUL - UNIUNEA EUROPEANĂ ÎN 2030

QF1 Ați spune despre dvs. ca sunteți foarte optimist, mai degrabă optimist, mai degrabă pesimist sau foarte pesimist în privința viitorului Uniunii Europene?

(UN SINGUR RĂSPUNS)

| | |
|----------------------|-------|
| | (648) |
| Foarte optimist | 1 |
| Mai degrabă optimist | 2 |
| Mai degrabă pesimist | 3 |
| Foarte pesimist | 4 |
| Nu știu | 5 |

EB69.2 QA38

QF2 Imaginați-vă cum o să fie Uniunea Europeană în 2030. Comparând cu situația curentă, viața

cetățenilor europeni va fi ...?

(ARĂTAȚI LISTA - CITIȚI VARIANTELE DE RĂSPUNS - UN SINGUR RĂSPUNS)

| | |
|--------------------------------|-------|
| | (649) |
| Mai ușoară | 1 |
| Mai grea | 2 |
| Nici mai grea, nici mai ușoară | 3 |
| Nu știu | 4 |

NEW

a) PREDICȚII PENTRU 2030

QF3 Credeți că în 2030, în Uniunea Europeană, oamenii vor trăi într-o societate unde se va acorda o mai

mare importanță economiei sau mediului înconjurător?

(UN SINGUR RĂSPUNS)

(650)

Economiei
Mediului înconjurător

1
2

Ambele vor avea aceeași importanță (SPONTAN)

3

Nicio schimbare, la fel ca și în societatea de astăzi (SPONTAN)

4

Nu știu

5

NEW

QF4 Și în 2030, în Unirea Europeană, credeți că oamenii vor trăi într-o societate unde se va acorda o mai

mare importanță solidarității sau individualismului?

(UN SINGUR RĂSPUNS)

(651)

Solidarității
Individualismului

1
2

Ambele vor avea aceeași importanță (SPONTAN)

3

Nicio schimbare, la fel ca și în societatea de astăzi (SPONTAN)

4

Nu știu

5

NEW

QF5 Și credeți că oamenii vor trăi într-o societate unde se va acorda o mai mare importanță muncii sau
timpului liber?

(UN SINGUR RĂSPUNS)

Muncii

Timpului liber

(652)

1

2

Ambele vor avea aceeași importanță (SPONTAN)

3

Nicio schimbare, la fel ca și în societatea de astăzi (SPONTAN)

4

Nu știu

5

NEW

QF6 Și credeți că în 2030, în Uniunea europeană, oamenii vor trăi într-o societate unde se va acorda o mai mare importanță ordinii sau libertății individuale?

(UN SINGUR RĂSPUNS)

Ordinii

Libertății individuale

(653)

1

2

Ambele vor avea aceeași importanță (SPONTAN)

3

Nicio schimbare, la fel ca și în societatea de astăzi (SPONTAN)

4

Nu știu

5

NEW

QF7 Și credeți că oamenii vor avea mai mult sau mai puțin timp de dedicat vieții de familie?

(UN SINGUR RĂSPUNS)

| | |
|---|------------|
| Mai mult timp | (654) 1 |
| Mai puțin timp | 2 |
| Nicio schimbare, la fel ca și în societatea de astăzi (SPONTAN) | 3 |
| Nu știu | 4 |
| NEW | |

QF8 Și credeți că în 2030, în Uniunea europeană, oamenii vor trăi într-o societate mai tolerantă sau mai puțin tolerantă față de minoritățile etnice și religioase?

| | |
|--|------------|
| (UN SINGUR RĂSPUNS) | |
| Mai tolerantă | (655) 1 |
| Mai puțin tolerantă | 2 |
| Nicio schimbare, la fel ca și societatea de astăzi (SPONTAN) | 3 |
| Nu știu | 4 |
| NEW | |
| b) SPERANȚE PENTRU 2030 | |

QF9 Haideți să vorbim acum despre speranțele dvs., nu predicțiile dvs. pentru viitor. În 2030, în Uniunea Europeană, ați prefera o societate unde se acordă mai multă importanță economiei sau mediului înconjurător?

(UN SINGUR RĂSPUNS)

| | |
|---|-------|
| Economiei | (656) |
| Mediului înconjurător | 1 |
| | 2 |
| O societate unde ambele vor avea importanță egală (SPONTAN) | 3 |
| Nicio schimbare, la fel ca și în societatea de astăzi (SPONTAN) | 4 |
| Nu știu | 5 |
| NEW | |

QF10 Și în 2030, în Uniunea europeană, ați prefera o societate unde se acordă o mai mare importanță solidarității sau individualismului?

| | |
|---|-------|
| (UN SINGUR RĂSPUNS) | |
| | (657) |
| Solidarității | 1 |
| Individualismului | 2 |
| O societate unde ambele vor avea importanță egală (SPONTAN) | 3 |
| Nicio schimbare, la fel ca și în societatea de astăzi (SPONTAN) | 4 |
| Nu știu | 5 |
| NEW | |

QF11 Și ați prefera o societate unde se acordă o mai mare importanță muncii sau timpului liber?

| | |
|---------------------|-------|
| (UN SINGUR RĂSPUNS) | |
| | (658) |
| Muncii | 1 |
| Timpului liber | 2 |

| | |
|---|---|
| O societate unde ambele vor avea importanță egală (SPONTAN) | 3 |
|---|---|

| | |
|---|---|
| Nicio schimbare, la fel ca și în societatea de astăzi (SPONTAN) | 4 |
|---|---|

| | |
|---------|---|
| Nu știu | 5 |
|---------|---|

NEW

QF12 Și în 2030, în Uniunea europeană, ați prefera o societate unde se acordă o mai mare importanță ordinii sau libertății individuale?

(UN SINGUR RĂSPUNS)

(659)

| | |
|---------|---|
| Ordinii | 1 |
|---------|---|

| | |
|------------------------|---|
| Libertății individuale | 2 |
|------------------------|---|

| | |
|---|---|
| O societate unde ambele vor avea importanță egală (SPONTAN) | 3 |
|---|---|

| | |
|---|---|
| Nicio schimbare, la fel ca și în societatea de astăzi (SPONTAN) | 4 |
|---|---|

| | |
|---------|---|
| Nu știu | 5 |
|---------|---|

NEW

QF13 Și ați prefera o societate unde oamenii au mai mult timp sau mai puțin timp de dedicat familiei?

(UN SINGUR RĂSPUNS)

(660)

| | |
|---------------|---|
| Mai mult timp | 1 |
|---------------|---|

| | |
|----------------|---|
| Mai puțin timp | 2 |
|----------------|---|

Nicio schimbare, la fel ca și în societatea de astăzi (SPONTAN) 3

Nu știu 4

NEW

QF14 Și în 2030, în Uniunea europeană, ați prefera o societate mai tolerantă sau mai puțin tolerantă față de

minoritățile religioase și etnice?

(UN SINGUR RĂSPUNS)

Mai tolerantă

(661)

1

Mai puțin tolerantă

2

Nicio schimbare, la fel ca și în societatea de astăzi (SPONTAN) 3

Nu știu 4

NEW

QF15 Pentru fiecare din următoarele, vă rog să-mi spuneți dacă în opinia dvs., în 2030 în Uniunea

Europeană...?

(SE ARATĂ SCALA - UN SINGUR RĂSPUNS PE LINIE)

(SE CITESC VARIANTELE DE RĂSPUNS) Probabil că da Nu, probabil nu Nu știu

(662) 1 În medie, salariile femeilor vor fi egale cu cele ale bărbaților pentru același nivel de calificare și

experiență 1

2

3

(663) 2 În toate instituțiile politice, bărbații și femeile vor fi reprezentați în proporții egale 1 2

3

NEW

QF16 Și în 2030, în Uniunea europeană, ați prefera o societate unde...?

(SE ARATĂ SCALA - UN SINGUR RĂSPUNS PE LINIE)

(SE CITESC VARIANTELE DE RĂSPUNS) Da, cu siguranță da Da, mai degrabă da
Nu, mai degrabă nu Nu, cu siguranță nu Nu știu

(664) 1 În medie, salariile femeilor vor fi egale cu cele ale bărbaților pentru același nivel de calificare și

experiență 1 2 3 4 5

(665) 2 În toate instituțiile politice, bărbații și femeile vor fi reprezentați în proporții egale 1 2

3 4 5

NEW

QF17 Pentru fiecare din următoarele afirmații, vă rog să îmi spuneți dacă, după părerea dvs., în 2030, Uniunea Europeană ... ?

(SE ARATĂ LISTA CU SCALA - UN SINGUR RĂSPUNS PE LINIE)

| | CITIȚI - ROTIȚI | Probabil că da | Nu, probabil nu | Nu știu | |
|----------------|--|----------------|-----------------|---------|---|
| (666) 1 | Va fi doar o putere economică secundară | 1 | 2 | 3 | |
| (667) 2 | Va avea, prin intermediul Euro, o monedă mai puternică decât dolarul | | 1 | 2 | 3 |
| (668) 3 | Va fi una dintre cele mai mari puteri diplomatice ale lumii | | 1 | 2 | 3 |
| (669) 4 | Va merge dincolo de limitele continentului european | | 1 | 2 | 3 |

EB67.2 QA38 TREND MODIFIED

QF18 Dacă ne imaginăm în continuare cum va fi în 2030, în opina dvs., care vor fi două cele mai importante probleme cu care se va confrunta România în 2030?

(SE ARATĂ LISTA - SE CITESC VARIANTELE DE RĂSPUNS - MAXIM 2 RĂSPUNSURI POSIBILE)
(670-686)

| | |
|-----------------------------------|-----|
| Infraționalitatea | 1, |
| Situația economică | 2, |
| Creșterea prețurilor\ inflația | 3, |
| Impozitarea | 4, |
| Șomajul | 5, |
| Terorismul | 6, |
| Apărarea\ Politica externă | 7, |
| Locuințele | 8, |
| Imigrația | 9, |
| Sistemul de îngrijire a sănătății | 10, |
| Sistemul educațional | 11, |
| Pensiile | 12, |

Protecția mediului înconjurător (sub-eșantion A)(13) Mediul înconjurător (sub-eșantion B) 13,

| | |
|-------------------------------|-----|
| Energia | 14, |
| Altele (SPONTAN) | 15, |
| Niciuna din acestea (SPONTAN) | 16, |
| Nu știu | 17, |

NEW

3) DIMENSIUNEA REGIONALĂ

ADRESAȚI QG DOAR ÎN UE27 - CEILALȚI TREC LA QH

QG1 În opinia dvs., care dintre următoarele autorități publice, la nivel European, regional sau local, are cel mai mare impact asupra condițiilor dvs. de viață?

SE CITESC VARIANTELE DE RĂSPUNS - UN SINGUR RĂSPUNS

(707)

| | |
|--------------------------|---|
| Nivelul European | 1 |
| Nivelul Național | 2 |
| Nivel regional sau local | 3 |
| Nu știu | 4 |

EB70.1 QH1 TREND SLIGHTLY MODIFIED

QG2 În opinia dvs., autoritățile publice regionale sau locale sunt suficient sau nu luate în considerare atunci când se iau decizii cu privire la politici în Uniunea Europeană?

SE CITESC VARIANTELE DE RĂSPUNS - UN SINGUR RĂSPUNS

(708)

| | |
|-------------|---|
| Suficient | 1 |
| Insuficient | 2 |
| Nu știu | 3 |

EB70.1 QH2

4) IMIGRAȚIA

ADRESAȚI TUTUROR PERSOANELOR INTERVIEWATE

QH1 Pentru fiecare dintre următoarele afirmații vă rog să îmi spuneți dacă tindeți să fiți de acord sau în dezacord.

(UN RĂSPUNS PE LINIE)

| | (SE CITEȘTE LISTA) Depinde (SPONTAN) | Tind să fiu de acord NU ȘTIU | Tind să fiu în dezacord | |
|---------------------------------------|--|---------------------------------|-------------------------|---|
| (729) 1 | Oamenii aparținând altor grupuri etnice îmbogățesc viața culturală a României | 1 | 2 | |
| 3 | 4 | | | |
| (731) 3 | Prezența oamenilor din alte grupuri etnice este o cauză a insecurității | 1 | 2 | 3 |
| 4 | | | | |
| (732) 4 | Prezența oamenilor din alte grupuri etnice crește șomajul din Romania | 1 | 2 | 3 |
| 4 | | | | |
| (734) 6 | Avem nevoie de imigranți care să muncească în anumite sectoare ale economiei | 1 | 2 | |
| 3 | 4 | | | |
| (735) 7 | Sosirea imigranților în Europa poate fi eficientă în a rezolva problema îmbătrânirii populației | | | |
| Europei | 1 | 2 | 3 | 4 |
| (736) 8 | Imigranții pot juca un rol important în dezvoltarea unui grad mai înalt de înțelegere și toleranță | | | |
| cu restul lumii (N) | | 1 | 2 | 3 |
| | | | | 4 |
| (737) 9 | (SUB-EȘANTION A) Imigranții contribuie mai mult la impozite decât beneficiază de serviciile de | | | |
| sănătate și sociale (N) | | 1 | 2 | 3 |
| | | | | 4 |
| (738) 10 | (SUB-EȘANTION B) Imigranții legali contribuie mai mult la impozite decât beneficiază de | | | |
| serviciile de sănătate și sociale (N) | | 1 | 2 | 3 |
| | | | | 4 |

EB66.3 QA25 TREND MODIFIED

5) CETĂȚEAN ÎN UE/ INTENȚII COMPORTAMENTALE

Q11 Gândindu-vă acum la plata pentru îngrijirile medicale. Ați fost deja nevoit să plătiți sau plătiți în prezent sau vă așteptați să plătiți la un moment dat pentru îngrijiri la domiciliu acordate de personal specializat sau pentru îngrijiri într-un azil de bătrâni pentru un părinte? Îmi puteți spune toate răspunsurile care se aplică dintre următoarele?

(CITIȚI - MAI MULTE RĂSPUNSURI POSIBILE)

Da, ați plătit deja

(759-763)

1,

| | |
|---------------------------------------|----|
| Da, plătiți în prezent | 2, |
| Da, vă așteptați să plătiți în viitor | 3, |
| Nu, niciuna dintre acestea | 4, |
| NU ȘTIU | 5, |

EB67.3 QA13

Q12 Pe viitor, credeți că vi se va acorda ajutorul și îngrijirile de lungă durată potrivite dacă ați avea nevoie?

(CITIȚI VARIANTELE DE RĂSPUNS - UN SINGUR RĂSPUNS)

| | |
|---------------------|--------------|
| | (764) |
| Da, cu siguranță | 1 |
| Da, probabil | 2 |
| Nu, probabil nu | 3 |
| Nu, cu siguranță nu | 4 |
| NU ȘTIU | 5 |

NEW

6) EVALUAREA SISTEMULUI SOCIAL, ASTĂZI ȘI MÂINE

NU ADRESAȚI QJ1a ÎN CY(tcc) - CY(tcc) TRECE LA QJ1b

QJ1a Pentru fiecare dintre următoarele afirmații vă rog să îmi spuneți în ce măsură credeți că se aplică sistemului de asistență socială din România? Sistemul nostru de asistență socială ...

(UN RĂSPUNS PE LINIE)

| | (SE CITEȘTE LISTA) | | Se aplică destul de bine | | Nu prea se aplică | Nici una, |
|----------------|---|---|--------------------------|---|-------------------|-----------|
| | nici alta (SPONTAN) | | NU ȘTIU | | | |
| (785) 1 | Oferă acoperire destul de largă | 1 | 2 | 3 | 4 | |
| (786) 2 | Ar putea servi drept model pentru alte țări | 1 | | 2 | 3 | 4 |
| (787) 3 | Este prea costisitor pentru societatea românească | | | 1 | 2 | 3 4 |

EB66.3 QA20

ADRESAȚI QJ1b DOAR ÎN CY(tcc) - CEILALȚI TREC LA QJ2

NU ADRESAȚI QJ2a ÎN CY(tcc) - CY(tcc) TRECE LA QJ2b

QJ2a Haideți să ne gândim cum va fi sistemul românesc de asistență socială în 2030. În opinia dvs.,

sistemul dvs. de asistență socială...

(UN SINGUR RĂSPUNS PE LINIE)

(SE CITESC VARIANTELE DE RĂSPUNS) Da, cu siguranță Nu, probabil nu Nu știu

| | | | | | | |
|-------|---|---|---|---|---|---|
| (791) | 1 | Va oferi acoperire destul de largă | 1 | 2 | 3 | |
| (792) | 2 | VA fi prea scump pentru societatea românească | | 1 | 2 | 3 |

NEW

ADRESAȚI QJ2b DOAR ÎN CY(tcc) - CEILALȚI TREC LA QJ3

PENSII

ADRESAȚI TUTUROR PERSOANELOR INTERVIEWATE

QJ3 În momentul de față, când vă gândiți la viitorul pensiei dvs., ați spune că sunteți...

CITIȚI - UN SINGUR RĂSPUNS

| | |
|--------------------|-------|
| | (815) |
| Foarte încrezător | 1 |
| Oarecum încrezător | 2 |
| Nu prea încrezător | 3 |
| Deloc încrezător | 4 |
| Nu știu | 5 |

EB66.3 QA15 TREND MODIFIED

NU ADRESAȚI QJ4a ȘI QJ5a ÎN CY (tcc) - ADRESAȚI QJ4a DACĂ "LUCREAZĂ ÎN PREZENT",
COD 5 - 18 LA D15a - CY(tcc) TRECE LA QJ4b - RESTUL TREC LA QJ5a

QJ4a Dacă ar trebui să alegeți din următoarele posibilități vizând garantarea finanțării sistemului de pensii în România, care este cea care ar fi cea mai acceptabilă în ceea ce vă privește?

CITIȚI - UN SINGUR RĂSPUNS

| | |
|---|-------|
| | (816) |
| Să se muncească și să se contribuie mai mult timp | 1 |
| Să se mențină vârsta pensionării și să se sporească contribuțiile sociale | 2 |
| Să se mențină vârsta pensionării actuale și să se accepte de a se primi mai puțin | 3 |
| O combinație între toate trei (SPONTAN) | 4 |
| Niciuna dintre acestea (SPONTAN) | 5 |
| Nu știu | 6 |

EB66.3 QA16b TREND MODIFIED

NU ADRESAȚI QJ5a ÎN CY (tcc) - ADRESAȚI QJ5a DACĂ "NU LUCREAZĂ ÎN PREZENT", COD 1 -

4 LA D15a - RESTUL TREC LA QJ6

QJ5a Din punctul dvs de vedere, dintre posibilitățile următoare care vizează garantarea finanțării sistemului de pensii în România, care este cea care ar fi cea mai acceptabilă pentru cineva care lucrează?

(ARĂTAȚI LISTA - CITIȚI - UN SINGUR RĂSPUNS)

(817)

- | | |
|--|---|
| Să se muncească și să se contribuie mai mult | 1 |
| Să se mențină vârsta pensionării și să se mărească cotizațiile sociale plătite de persoanele care lucrează | 2 |
| Să se mențină vârsta pensionării actuale și să se accepte de a se primi mai puțin | 3 |
| O combinație între toate trei (SPONTAN) | 4 |
| Niciuna dintre acestea (SPONTAN) | 5 |
| Nu știu | 6 |

EB66.3 QA16d TREND MODIFIED

ADRESAȚI QJ4b și QJ5b DOAR ÎN CY(tcc) - ADRESAȚI QJ4b DACĂ S-A RĂSPUNS "LUCREZ ÎN

PREZENT", COD DE LA 5 LA 18 ÎN D15a - CEILALȚI TREC LA QJ5b

ADRESAȚI TUTUROR PERSOANELOR INTERVIEWATE

QJ6 Care din următoarele afirmații reflectă cel mai bine situația gospodăriei dvs.?

(ARĂTAȚI LISTA - UN SINGUR RĂSPUNS POSIBIL) (M)

(820)

Situația dvs. curentă nu vă permite să faceți planuri pentru viitor. Trăiți cu ziua de astăzi. 1

Știți ce veți face în următoarele șase luni 2

Aveți o perspectivă de lungă durată cu privire la faptul cum va fi gospodăria dvs. în următorii 1 sau 2

ani 3

Alta
Nu știu

4
5

EB65.3 QE14a TREND MODIFIED

QJ7 Ați putea să-mi spuneți dacă sunteți total de acord, tindeți să fiți de acord, tindeți să fiți în dezacord,

sau sunteți în total dezacord cu fiecare din următoarele afirmații?

(SE ARATĂ SCALA - UN SINGUR RĂSPUNS PE LINIE)

(SE CITESC VARIANTELE DE RĂSPUNS) Total de acord Tind să fiu de acord Tind
să fiu în dezacord Total în dezacord Nu știu

(821) 1 (NU ÎN CY(tcc)) Este dificil să găsești un loc de muncă bun în România chiar și cu calificări

înalte 1 2 3 4 5

(823) 3 Pentru a rămâne angajat, este necesar să schimbi locurile de muncă la fiecare câțiva ani 1

2 3 4 5

NEW

QJ8 Haideți să ne gândim acum la situația angajării forței de muncă în România în 2030. În opinia dvs.,
în 2030,...

(UN SINGUR RĂSPUNS PE LINIE)

(SE CITESC VARIANTELE DE RĂSPUNS) Da, cu siguranță da Nu, cu siguranță nu
Nu știu

(824) 1 (NU ÎN CY(tcc)) va fi dificil de a găsi un serviciu bun în (ȚARA NOASTRĂ) chiar și cu calificări

înalte 1 2 3

(826) 3 Pentru a rămâne angajat, va fi necesar să schimbi locurile de muncă la fiecare la câțiva ani

1 2

3

NEW

DATE DEMOGRAFICE

D1 În materie de politică oamenii vorbesc despre "stânga" și de "dreapta". Dvs. unde v-ați plasa pe următoarea scală?

(SE ARATĂ SCALA – NU SUGERAȚI RĂSPUNSUL - DACĂ PERSOANA INTERVIEWATĂ EZITĂ, ÎNCERCAȚI DIN NOU)

(943-944)

1 Stânga 2 3 4 5 6 7 8 9 10 Dreapta

1 2 3 4 5 6 7 8 9 10

Refuz (răspuns SPONTAN)

11

NU ȘTIU

12

EB71.2 D1

NU EXISTĂ ÎNTREBĂRILE DE LA D2 LA D6

D7 Ați putea să-mi spuneți litera care corespunde cel mai bine situației dvs. actuale?

(SE ARATĂ LISTA CU VARIANTELE DE RĂSPUNS – SE CITESC VARIANTELE DE RĂSPUNS – UN SINGUR RĂSPUNS)

(945-946)

CĂSĂTORIT(Ă) SAU RECĂSĂTORIT(Ă)

Locuind fără copii

1

Locuind cu copiii din această relație

2

Locuind cu copiii din relația anterioară

3

Locuind cu copiii din această relație și din relația anterioară

4

CELIBATAR(Ă) LOCUIIND CU PARTENERUL/ PARTENERA

Locuind fără copii

5

Locuind cu copiii din această relație

6

Locuind cu copiii din relația anterioară

7

Locuind cu copiii din această relație și din relația anterioară

8

CELIBATAR(Ă)

Locuind fără copii

9

Locuind cu copii

10

DIVORȚAT(Ă) SAU DESPĂRȚIT(Ă)

Locuind fără copii

11

Locuind cu copii

12

VĂDUV(Ă)

Locuind fără copii

13

Locuind cu copii

14

| | |
|-----------------|----|
| Alta (SPONTAN) | 15 |
| Refuz (SPONTAN) | 16 |

EB71.2 D7

D8 La ce vârstă ați încheiat pregătirea școlară (cursuri de zi)?

(OPERATOR: DACĂ "ÎNCĂ STUDIAZĂ" COD '00' - DACĂ "FĂRĂ STUDII" COD '01' - DACĂ "REFUZĂ" COD '98' - DACĂ "NU ȘTIU" COD '99')
(947-948)

EB71.2 D8

NU EXISTĂ ÎNTREBAREA D9

D10 Sexul respondentului

(949)

| | |
|----------|---|
| Masculin | 1 |
| Feminin | 2 |

EB71.2 D10

D11 Câți ani aveți?
(950-951)

EB71.2 D11

NU EXISTĂ ÎNTREBĂRILE D12-D14

SE ÎNTREABĂ D15b DOAR PENTRU CEI CARE NU EFECTUEAZĂ ÎN PREZENT NICI UN FEL DE MUNCĂ PLĂTITĂ, CODURILE 1-4 LA D15a

D15a Care este ocupația dv. actuală?

D15b Ați desfășurat o activitate profesională plătită în trecut? Care a fost ultima dv. ocupație?

(952-953)

(954-955)

D15a

D15b

Ocupația actuală

Trecută

NU LUCREAZĂ

Responsabil(ă) cu treburile casei, efectuează cumpărăturile zilnice, sau fără niciun fel de ocupație curentă, fără un loc de muncă

1

1

Elev / Student

2

2

Șomer sau temporar fără loc de muncă

3

3

Pensionat(ă) sau în incapacitate de muncă pe caz de boală

4

4

ACTIVITATE PE CONT PROPRIU

Fermier, agricultor

5

5

Pescar

6

6

Profesiuni liberale (avocat, medic, contabil, arhitect, etc.)

7

7

Proprietar de magazin, meseriaș, altă persoană care lucrează pe cont propriu

8

8

Deținătorul unei afaceri, proprietarul (unic sau asociat) unei companii

9

9

ANGAJAT

Specialist cu studii superioare, salariat (medic, avocat, contabil, arhitect...)

10

10

Manager general, director sau persoană care ocupă o funcție de conducere la vârf

11

11

Persoană ocupând o funcție de conducere la nivel mediu și inferior (șef de departament, șef de birou, profesor, tehnician)

12

12

Angajat, lucrând majoritatea timpului în birou

13

13

Angajat, lucrând majoritatea timpului pe teren (agent de vânzări, șofer, etc.)

14

14

| | | | | |
|---|---|--|----|-------|
| Angajat, lucrând în domeniul serviciilor publice dar nu la birou (spital, alimentație publică, poliție, pompieri, etc.) | | | 15 | 15 |
| Maistru, șef de echipă | | | 16 | 16 |
| Muncitor calificat | | | 17 | 17 |
| Muncitor necalificat, zilier, personal de serviciu | | | 18 | 18 |
| Nu a prestat niciodată o activitate profesională remunerată | | | 19 | 19 |
| EB71.2 D15a D15b | | | | |
| NU EXISTĂ ÎNTREBĂRILE D16 LA D24 | | | | |
| D25 | Ați spune că locuiți ...? | | | |
| (SE CITESC VARIANTELE DE RĂSPUNS) | | | | |
| | | | | (956) |
| La sat sau comună | | | | 1 |
| Într-un oraș mic sau mediu | | | | 2 |
| Într-un oraș mare | | | | 3 |
| Nu știu | | | | 4 |
| EB71.2 D25 | | | | |
| NU EXISTĂ ÎNTREBĂRILE D26 - D39 | | | | |
| D40a | Vă rog să-mi spuneți câte persoane în vârstă de 15 ani și peste, locuiesc în această gospodărie, incluzându-vă și pe dvs. aici? | | | |
| (OPERATOR: CITIȚI - NOTAȚI RĂSPUNSUL ÎN CLAR) | | | | |
| (957-958) | | | | |
| EB71.2 D40a | | | | |
| D40b | Câți copii cu vârsta mai mică de 10 ani locuiesc în această gospodărie? | | | |
| (OPERATOR: CITIȚI - NOTAȚI RĂSPUNSUL ÎN CLAR) | | | | |
| (959-960) | | | | |
| EB71.2 D40b | | | | |
| D40c | Câți copii cu vârsta între 10-14 ani locuiesc în această gospodărie? | | | |
| (OPERATOR: CITIȚI - NOTAȚI RĂSPUNSUL ÎN CLAR) | | | | |
| (961-962) | | | | |
| EB71.2 D40c | | | | |
| D41 | Dvs. v-ați născut...? | | | |
| (SE ARATĂ LISTA CU VARIANTELE DE RĂSPUNS – SE CITESC VARIANTELE DE RĂSPUNS – UN SINGUR RĂSPUNS) | | | | |
| | | | | (963) |
| În România | | | | 1 |
| În altă țară membră a Uniunii Europene | | | | 2 |
| În Europa, dar nu într-o țară membră a Uniunii Europene | | | | 3 |
| În Asia, în Africa sau în America Latină | | | | 4 |
| În America de Nord, în Japonia sau în Oceania | | | | 5 |

Refuz (răspuns SPONTAN)

6

EB71.2 D41

D42 Care din următoarele propoziții corespunde situației dvs.?

(SE ARATĂ LISTA CU VARIANTELE DE RĂSPUNS – SE CITESC VARIANTELE DE RĂSPUNS – UN SINGUR RĂSPUNS)

(964)

Mama și tatăl dvs. s-au născut în România

1

Unul dintre părinți s-a născut în România iar celălalt s-a născut într-un alt Stat Membru al Uniunii

Europene

2

Mama și tatăl dvs. s-au născut într-un alt Stat Membru al Uniunii Europene

3

Unul dintre părinți s-a născut în România iar celălalt s-a născut într-un stat din afara Uniunii Europene

4

Mama și tatăl dvs. s-au născut într-un stat din afara Uniunii Europene

5

Unul dintre părinții dumneavoastră s-a născut într-un alt Stat Membru al Uniunii Europene, iar celălalt s-a născut în afara Uniunii Europene

6

Nu știu \ Refuz (răspuns SPONTAN)

7

EB71.2 D42

D43a Aveți telefon fix în posesie în gospodărie?

D43b Aveți telefon mobil/GSM?

(965)

D43a

Telefon fix

Da

1

Nu

2

(966)

D43b

Telefon mobil

1

2

EB71.2 D43a D43b

D46 Pe care din următoarele bunuri le aveți în posesie?

(SE ARATĂ LISTA CU VARIANTELE DE RĂSPUNS - SE CITESC VARIANTELE DE RĂSPUNS - MAI MULTE RĂSPUNSURI)

(967-976)

Televizor

1,

DVD player

2,

CD player

3,

Computer \ calculator

4,

O conexiune la internet acasă

5,

Un autoturism

6,

Un apartament \ o casă pe care l-ați/ați achitat/o

7,

Un apartament \ o casă pentru care încă mai plătiți

8,

Niciuna din aceste (SPONTAN)

9,

NU ȘTIU

10,

EB71.2 D46

D60 În ultimele douăsprezece luni, ați spune că ați avut dificultăți în a vă plăti facturile la sfârșitul lunii ...?

(SE ARATĂ LISTA CU VARIANTELE DE RĂSPUNS – SE CITESC VARIANTELE DE RĂSPUNS – UN SINGUR RĂSPUNS)

| | |
|----------------------------------|-------|
| În cea mai mare parte a timpului | (977) |
| Ocazional | 1 |
| Aproape niciodată/ Niciodată | 2 |
| Refuz (răspuns SPONTAN) | 3 |
| | 4 |

EB71.2 D60

D61 Pe următoarea scară pasul „1” corespunde „celui mai jos nivel în societate”, pasul „10” corespunde „celui mai înalt nivel în societate”. Ați putea să îmi spuneți la care pas v-ați încadra?

(SE ARATĂ LISTA CU VARIANTELE DE RĂSPUNS - UN SINGUR RĂSPUNS)

| | |
|---------------------------------------|-----------|
| | (978-979) |
| 1 Nivelul cel mai de jos în societate | 1 |
| 2 | 2 |
| 3 | 3 |
| 4 | 4 |
| 5 | 5 |
| 6 | 6 |
| 7 | 7 |
| 8 | 8 |
| 9 | 9 |
| 10 Nivelul cel mai înalt în societate | 10 |
| Refuz (răspuns SPONTAN) | 11 |

EB71.2 D61

D62 Ați putea să-mi spuneți dacă ...?

(SE ARATĂ SCALA - UN SINGUR RĂSPUNS PE LINIE)

(SE CITESC VARIANTELE DE RĂSPUNS) În fiecare zi sau aproape în fiecare zi De două sau trei ori pe săptămână
 sau pe lună
 internet (SPONTAN) Cam o dată pe săptămână Mai rar de atât Niciodată O dată sau de două ori Lipsă conexiune de

| | | | | | | | | | |
|-------|---|---|---|---|---|---|---|---|---|
| (980) | 1 | Folosiți internetul acasă, în casa dvs | 1 | 2 | 3 | 4 | 5 | 6 | 7 |
| (981) | 2 | Folosiți internetul la locul dvs de muncă | 1 | 2 | 3 | 4 | 5 | 6 | 7 |
| (982) | 3 | Folosiți internetul în altă parte (școală, universitate, internet-cafe, etc.) | 1 | 2 | 3 | | | | |

| | 4 | 5 | 6 | 7 |
|----|---|---|---------------------|---|
| | EB71.2 D62 | | | |
| | PROTOCOL DE INTERVIU | | | |
| P1 | DATA INTERVIULUI (1003-1004) ZIUA | | (1005-1006) LUNA | |
| | EB71.2 P1 | | | |
| P2 | ORA ÎNCEPERII INTERVIULUI (OPERATOR: FOLOSIȚI MODUL DE ÎNREGISTRARE CU 24 DE ORE) (1007-1008) ORA (1009-1010) MINUTE | | | |
| | EB71.2 P2 | | | |
| P3 | DURATA INTERVIULUI, ÎN MINUTE (1011-1013) MINUTE | | | |
| | EB71.2 P3 | | | |
| P4 | Numărul de persoane prezente în timpul interviului, inclusiv operatorul de interviu. (1014) Două (operatorul de interviu și persoana interviuată) 1 Trei 2 Patru 3 Cinci sau mai multe 4 | | | |
| | EB71.2 P4 | | | |
| P5 | Cooperarea persoanei interviuate (1015) Excelentă 1 Bună 2 Medie 3 Proastă 4 | | | |
| | EB71.2 P5 | | | |
| P6 | Mărimea localității 1 - Sat 2 - Oraș sub 30.000 de locuitori 3 - Oraș 30-100.000 de locuitori 4 - Oraș 100-200.000 de locuitori 5 - Oraș peste 200.000 de locuitori 6 - București (1016-1017) | | | |
| | EB71.2 P6 | | | |
| P7 | Regiunea 1 - Nord-Est 2 - Sud-Est 3 - Sud 4 - Sud-Vest 5 - Vest 6 - Nord-Vest 7 - Centru 8 - București (1018-1019) | | | |
| | EB71.2 P7 | | | |

P8 Cod poștal
(1020-1027)

EB71.2 P8

P9 Numărul punctului de eșantionare
(1028-1035)

EB71.2 P9

P10 Cod operator de interviu
(1036-1043)

EB71.2 P10

P11 Factor de ponderare
(1044-1051)

EB71.2 P11

ADRESAȚI DOAR în LU, BE, ES, FI, EE, LV, MT, TR și FM