

# EUROBAROMETER 69

VEREJNÁ MIENKA V EURÓPSKEJ ÚNII

JAR 2008

NÁRODNÁ SPRÁVA

SLOVENSKÁ REPUBLIKA

Tento výskum bol objednaný a koordinovaný Generálnym riaditeľstvom pre komunikáciu.

Táto správa bola vypracovaná pre Zastúpenie Európskej komisie v Slovenskej republike.

Tento dokument nereprezentuje stanovisko Európskej komisie.

Interpretácie a názory obsiahnuté v tejto správe reprezentujú výhradne pohľad autora.

## Obsah

Úvod.....	3
<b>1. Náklady obyvateľstva</b>	
1.1. Celková spokojnosť.....	4
1.2. Očakávania na najbližších 12 mesiacov.....	5
1.3. Vyvíja sa situácia správny smerom?.....	13
1.4. Problémy ktorým musí Slovensko čeliť.....	15
<b>2. Dôvera</b>	
2.1. Dôvera k Európskej únii.....	18
2.2. Dôvera k inštitúciám Európskej únie.....	20
2.3. Dôvera k domácim inštitúciám.....	23
<b>3. Pohľad na Európsku úniu</b>	
3.1. Slovensko v Európskej únii.....	26
3.2. Prospech z členstva v Európskej únii.....	28
3.3. Európska únia - bezpečnosť a prosperita.....	31
3.4. Berú sa záujmy Slovenska v Európskej únii do úvahy?.....	32
3.5. Úroveň rozhodovania.....	35
<b>4. Budúcnosť európskej integrácie</b>	
4.1. Budúcnosť Európskej únie.....	38
4.2. Priority európskeho integračného procesu v najbližších rokoch.....	39
4.3. Rozšírenie Európskej únie.....	41
<b>Záver.....</b>	<b>44</b>
<b>Špecifikácia výberovej vzorky.....</b>	<b>46</b>
<b>Dotazník.....</b>	<b>49</b>

*Národnú správu o výsledkoch prieskumu verejnej mienky Eurobarometer č. 69  
pre Zastúpenie Európskej komisie v Slovenskej republike vypracoval Ivan Kuhn*

## Úvod

Prieskum verejnej mienky Eurobarometer sa v členských krajinách Európskej únie organizuje od roku 1973. Dvakrát ročne sa realizuje tzv. Štandardný Eurobarometer, ktorý sa týka širokého spektra otázok súvisiacich s európskou integráciou. Okrem neho sa realizujú aj špeciálne Eurobarometre, venujúce sa špecifickým témam a tzv. flešové Eurobarometre, ktoré sa venujú vysoko aktuálnym témam európskeho integračného procesu.

Štandardný Eurobarometer č. 69 bol ôsmy v poradí od vstupu Slovenska do Európskej únie a štvrtý od nástupu novej vlády, ktorá vzišla z parlamentných volieb uskutočnených v júni 2006. Odpovede respondentov na otázky v prieskume Eurobarometer č. 69 boli, alebo mohli byť ovplyvnené takými spoločenskými udalosťami ako proces schvaľovania vstupu Slovenska do eurozóny, ratifikačný proces Lisabonskej zmluvy (ale ešte nie výsledok írskeho referenda) a samozrejme aktivitami a postojmi súčasnej vlády predovšetkým v ekonomickej a sociálnej oblasti, ale napríklad aj schvaľovaním tlačového zákona a verejnou diskusiou ktorá mu predchádzala.

Zber dát v rámci dvadsiatich siedmich členských krajín Európskej únie a troch kandidátskych krajín (Chorvátsko, Bývalá juhoslovanská republika Macedónsko a Turecko) sa realizoval v období od 25. marca do 4. mája 2008. Zabezpečovalo ho konzorcium TNS Opinion & Social pozostávajúce z firiem Taylor Nelson Sofres a TNS opinion. Prieskum sa realizoval na reprezentatívnych vzorkách obyvateľov starších ako 15 rokov. Na Slovensku prieskum uskutočnila v období od 1. do 20. apríla 2008 spoločnosť TNS AISA Slovensko na vzorke 1085 respondentov.

V texte a grafoch sú použité nasledujúce skratky:

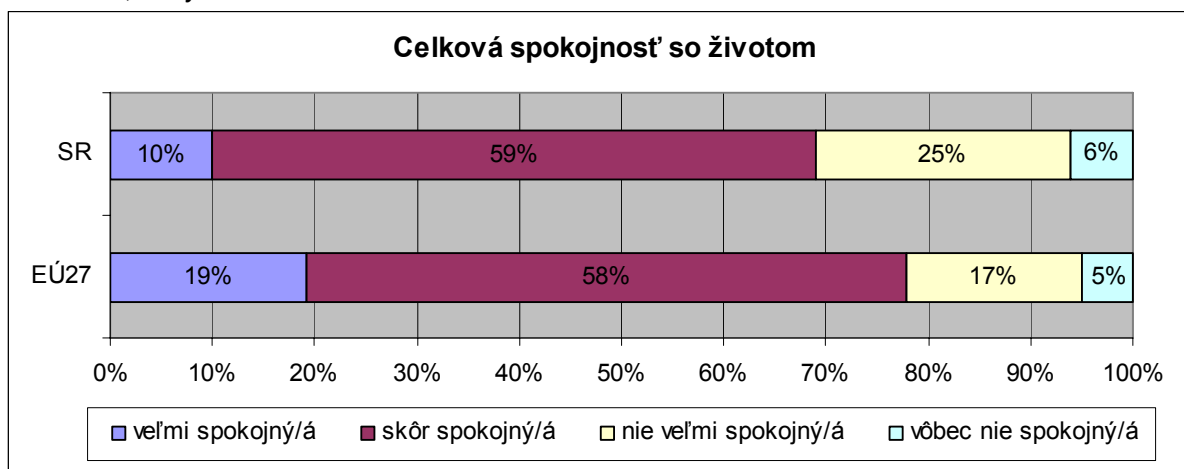
EÚ	Európska únia
EÚ27	označuje skupinu 27 krajín, ktoré boli v čase realizácie prieskumu členskými krajinami Európskej únie
SR	Slovenská republika
EK	Európska komisia
EP	Európsky parlament
ECB	Európska centrálna banka
FM	Bývalá juhoslovanská republika Macedónsko
CY (tcc)	Turecká komunita na Cypre (Turkish Cypriot Community) – územie Cyperskej republiky, ktoré nie je pod kontrolou vlády Cyperskej republiky
HDP	Hrubý domáci produkt

# 1. Náklady obyvateľstva

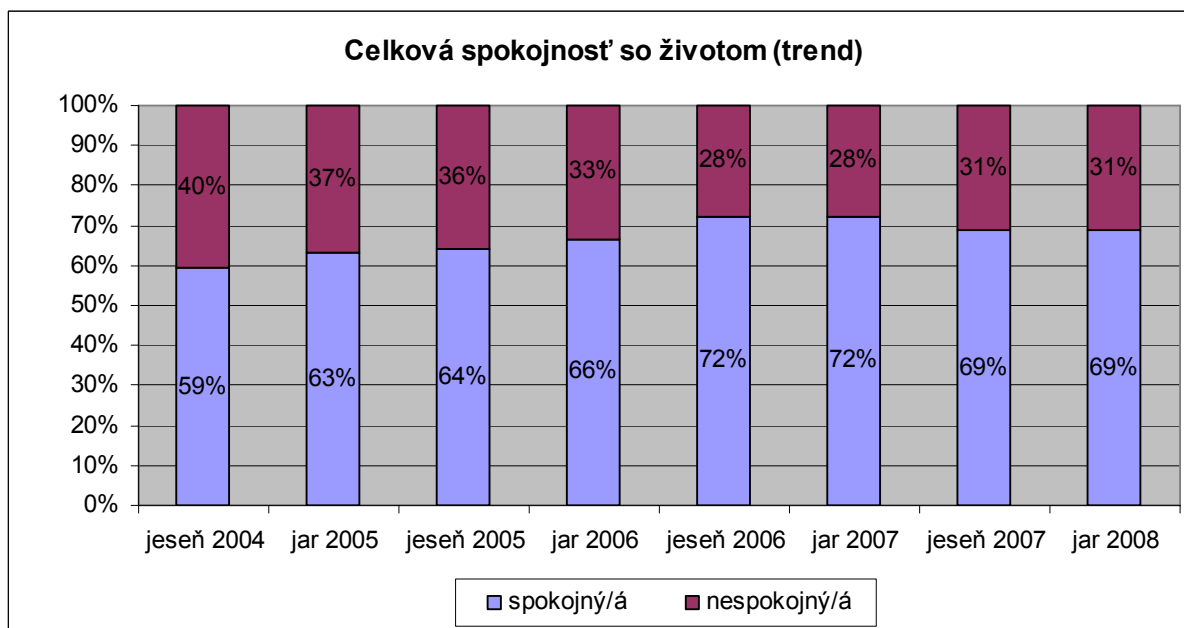
## 1.1. Celková spokojnosť

Prieskum Eurobarometer č. 69 potvrdil, že na Slovensku naďalej panuje menšia spokojnosť so životom, ako je európsky priemer. Kým v EÚ27 je veľmi spokojných 19% občanov, na Slovensku je to iba 10%. Takmer žiadny rozdiel nie je v kategórii skôr spokojných, ktorých je na Slovensku 59% občanov a v EÚ27 58% občanov. Naopak, na Slovensku je skôr nespokojných 25% občanov, čo je o 8 percentuálnych bodov viac ako v celoeurópskom priemere. Vôbec nie spokojných so svojim životom je na Slovensku 6% občanov a v EÚ27 5% občanov.

Otázka: Celkovo ste veľmi spokojný(á), skôr spokojný(á), nie veľmi spokojný(á), vôbec nie spokojný(á) so životom, ktorý vediete?



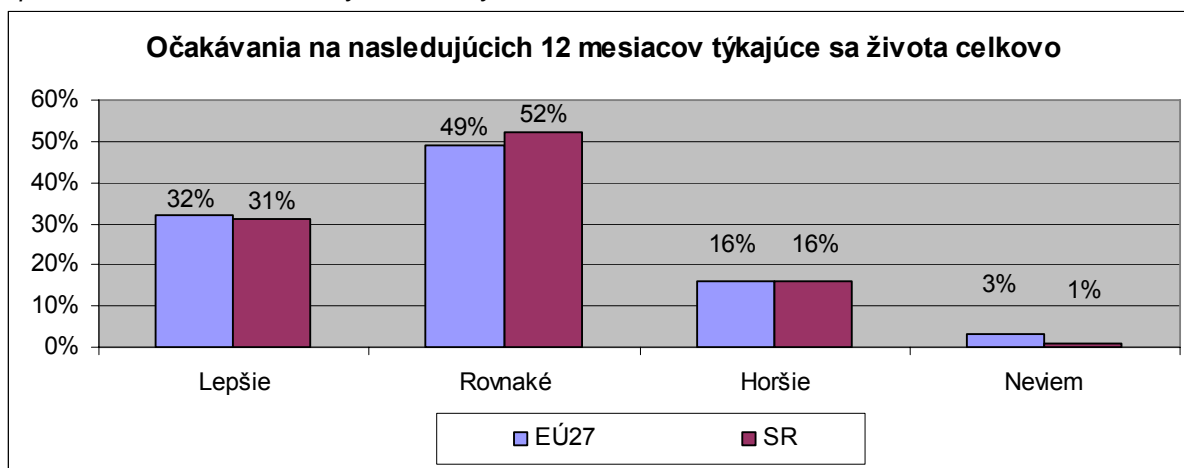
Z pohľadu trendov nedošlo na Slovensku pri hodnotení spokojnosti či nespokojnosti so svojim životom k žiadnemu posunu a po období rastu spokojnosti od jesene 2004 do jesene 2006 tak trvá obdobie stagnácie.



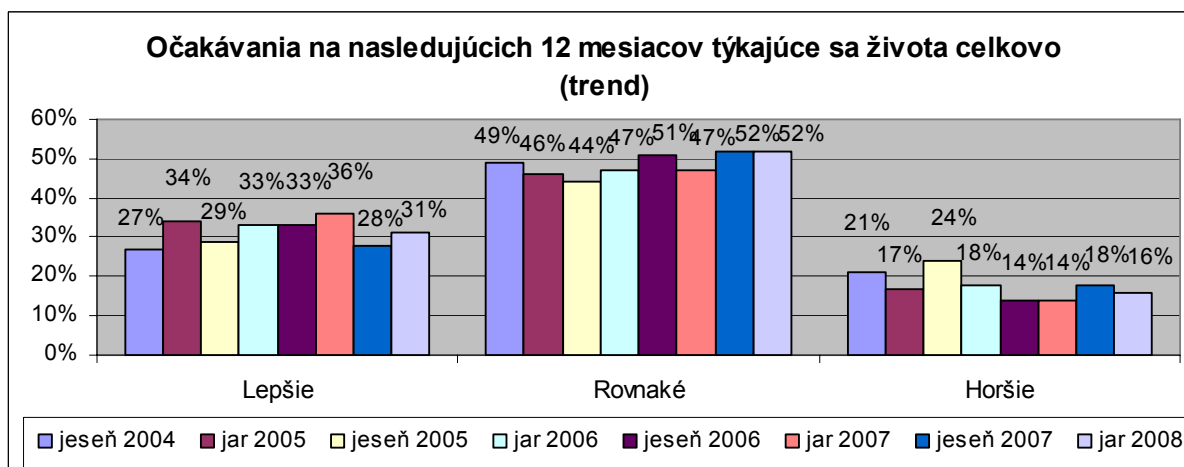
## 1.2. Očakávania na najbližších 12 mesiacov

Očakávania občanov Slovenskej republiky na nasledujúcich 12 mesiacov týkajúce sa života celkovo sú takmer totožné s očakávaniami občanov EÚ27. Takmer tretina (32% v EÚ27 a 31% v SR) občanov očakáva zlepšenie situácie, približne polovica (49% v EÚ27 a 52% v SR) neočakáva žiadnu zmenu a zhoršenie situácie očakáva iba 16% občanov na Slovensku i v celoeurópskom priemere.

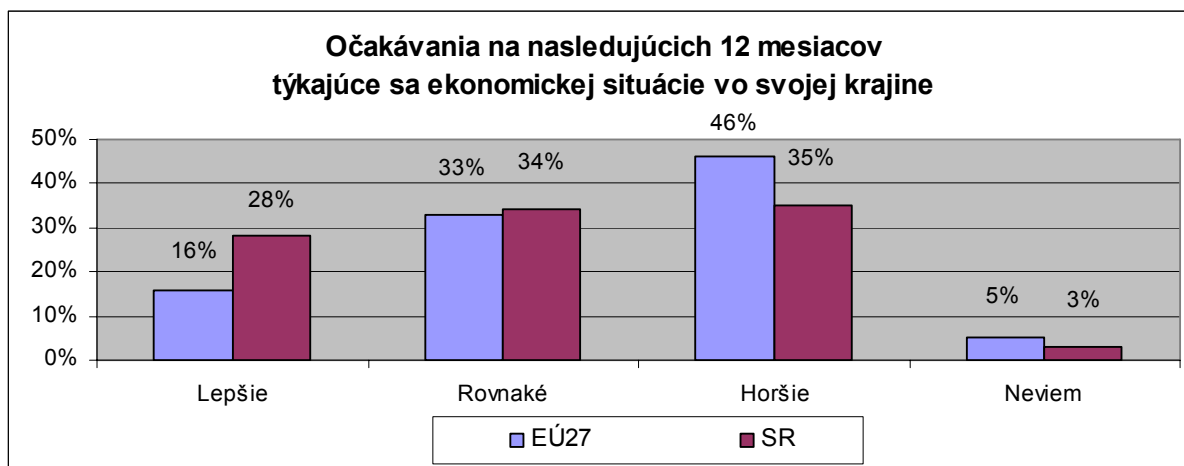
*Otázka: Aké sú Vaše očakávania pre nasledujúcich 12 mesiacov, bude nasledujúcich 12 mesiacov lepších, horších alebo rovnakých, čo sa týka...?*



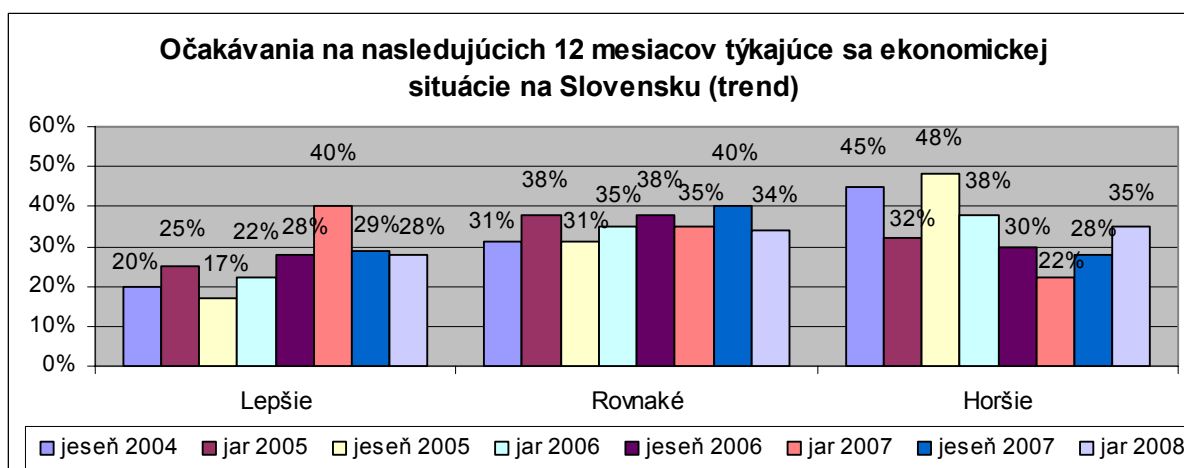
Od posledného prieskumu Eurobarometer, ktorý bol uskutočnený na jeseň roku 2007, došlo iba k minimálnemu nárastu počtu Slovákov, ktorí očakávajú zlepšenie svojho života celkovo a to o 3 percentuálne body a k poklesu počtu tých, ktorí očakávajú zhoršenie o 2 percentuálne body. Počet občanov, ktorí v nasledujúcich dvanástich mesiacoch neočakávajú žiadnu zmenu sa od posledného prieskumu nezmenil. Potvrdilo sa tak, že výraznejší pokles počtu slovenských občanov, ktorí v blízkej budúcnosti očakávajú zlepšenie situácie, ktorý sme zaznamenali v období od jari do jesene v roku 2007 a to až o 8 percentuálnych bodov, nebol náhodnou výchytkou.



Pokiaľ však ide o očakávania týkajúce sa ekonomickej situácie vo svojej krajine, sú Slováci naladení oveľa pozitívnejšie než je celoeurópsky priemer. Ale aj na Slovensku je viac tých, ktorí očakávajú zhoršenie, než tých ktorí očakávajú zlepšenie. Zlepšenie situácie očakáva 28% občanov SR čo je o 8 percentuálnych bodov viac ako v EÚ27. Zhoršenie ekonomickej situácie vo svojej krajine v nasledujúcich dvanástich mesiacoch očakáva 35% občanov SR čo je o 11 percentuálnych bodov menej ako v EÚ27. Žiadnu zmenu neočakáva tretina občanov (34% v SR a 33% v EÚ27).

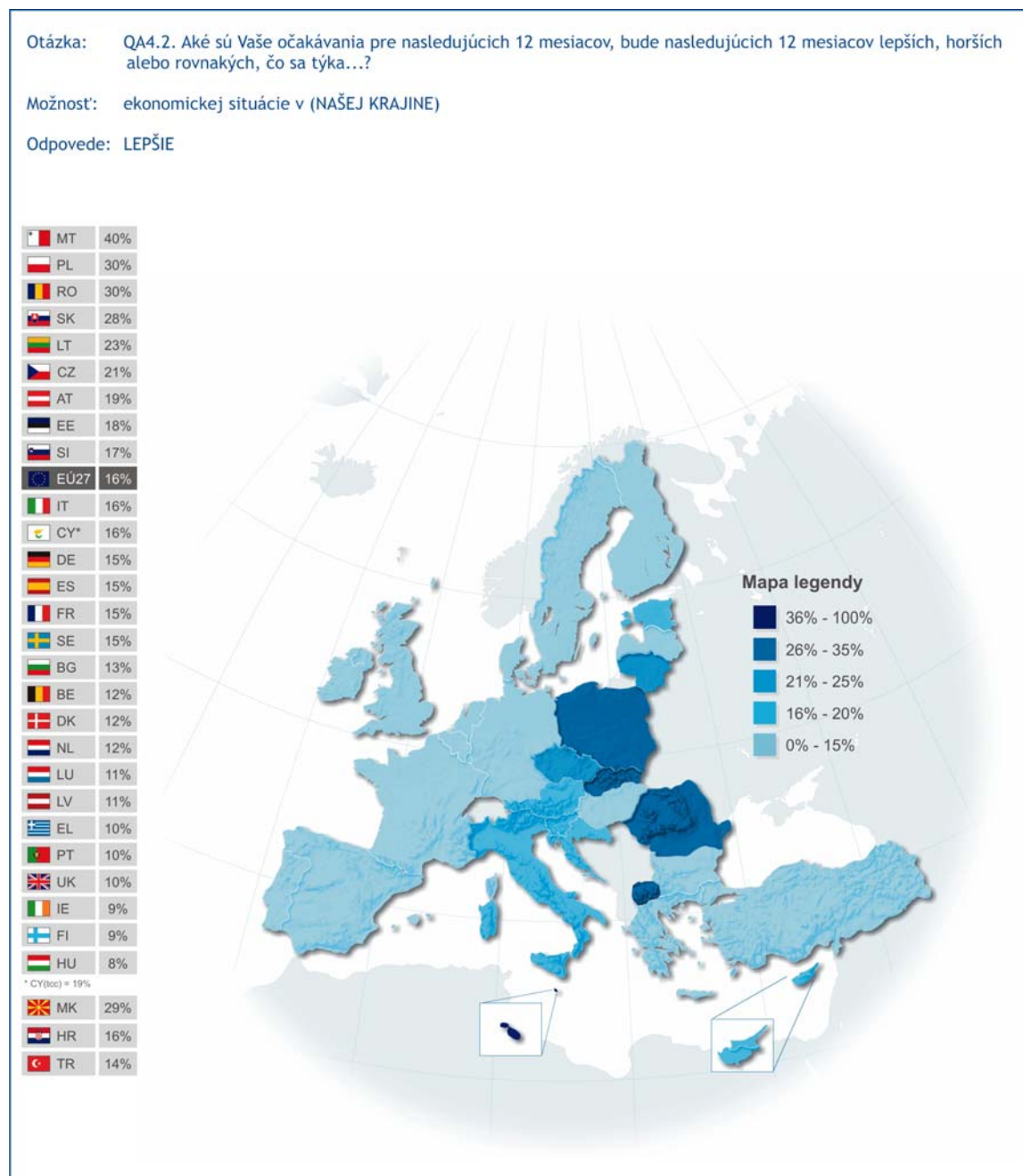


Z hľadiska trendu však už hodnotenie nie je také pozitívne. Zatiaľ čo v počte Slovákov, ktorí očakávajú zmenu k lepšiemu, nenastala v porovnaní s predchádzajúcim prieskumom takmer žiadna zmena, počet tých, ktorí očakávajú zhoršenie, stúpol až o 7 percentuálnych bodov. Súčasne od jesene minulého roku o 6 percentuálnych bodov klesol počet tých, ktorí v nasledujúcich dvanástich mesiacoch neočakávajú žiadnu zmenu. V tomto prípade vidno jasnú zmenu trendu, ktorá nastala na jar roku 2007. Kým od jesene 2005 do jari 2007 počet občanov Slovenskej republiky, ktorí očakávali zhoršenie ekonomickej situácie na Slovensku klesal postupne zo 48% na 22%, teda o 26 percentuálnych bodov za jeden a pol roka, od jari 2007 došlo k zvýšeniu počtu negatívne a pesimisticky naladených Slovákov až o 17 percentuálnych bodov v priebehu jedného roka. Kým v prvej fáze tohto nárastu došlo k poklesu v počte občanov, ktorí očakávali zlepšenie ekonomickej situácie na Slovensku v nasledujúcich dvanástich mesiacoch, v druhej fáze nastal pokles v kategórii tých, ktorí neočakávali žiadnu zmenu. Tento negatívny trend je prekvapujúci vzhľadom na to, že v uvedenom období (teda od jari 2007 do jari 2008), slovenská ekonomika zažívala nebývalý rozmach, rast HDP dosahoval rekordné hodnoty a prvé informácie o spomalení ekonomického rastu boli medializované až v máji 2008, teda po skončení zberu dát.

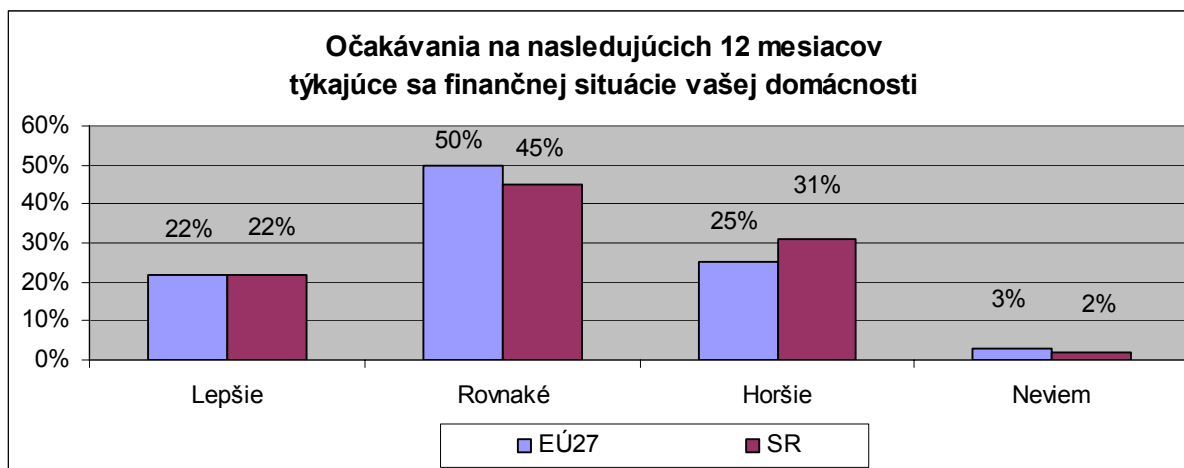


Z tohto dôvodu môžeme predpokladať, že príčinou rastu pesimizmu Slovákov boli zrejme obavy z dopadu krízy na svetových finančných trhoch na slovenskú ekonomiku a tiež pokles dôvery v ekonomickú politiku vlády.

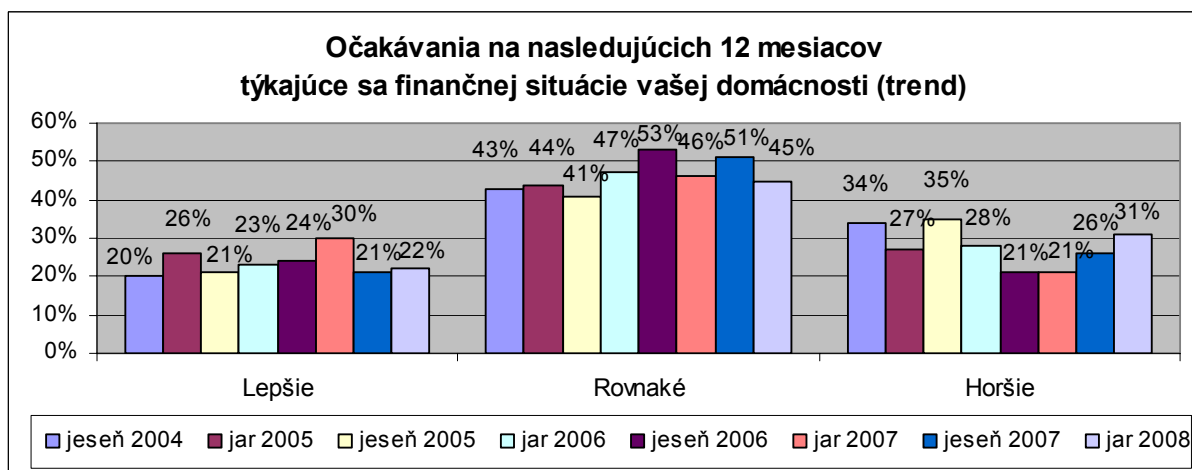
Napriek tomuto negatívnemu trendu sú Slováci v rámci Európskej únie štvrtým najoptimistickejším národom, po Maltanoch, Poliakoch a Rumunoch, pokiaľ ide o ich očakávania týkajúce sa vývoja ekonomickej situácie v ich krajine. Toto postavenie však nie je dané tým, že by optimizmus na Slovensku dosahoval vysoké hodnoty, ale tým, že aj v ostatných členských krajinách EÚ došlo od jesene minulého roku k výraznému poklesu počtu občanov, ktorí očakávajú zlepšenie ekonomickej situácie vo svojej krajine v nasledujúcich dvanástich mesiacoch.



Pokiaľ ide o očakávania občanov týkajúce sa finančnej situácie domácnosti v nasledujúcich dvanástich mesiacoch, Slováci sú trochu menej optimisticky naladení ako v prípade očakávaní týkajúcich sa ekonomickej situácie v ich vlasti, ale na druhej strane sú aj menej pesimistickí. Ako na Slovensku tak aj v celoeurópskom priemere očakáva zlepšenie finančnej situácie svojej domácnosti menej ako štvrtina občanov (22%) a zhoršenie očakáva 31% občanov na Slovensku a 25% v EÚ27. Rovná polovica občanov Európskej únie neočakáva v tomto smere v nasledujúcich dvanástich mesiacoch žiadnu zmenu, na Slovensku je to o 5 percentuálnych bodov menej.

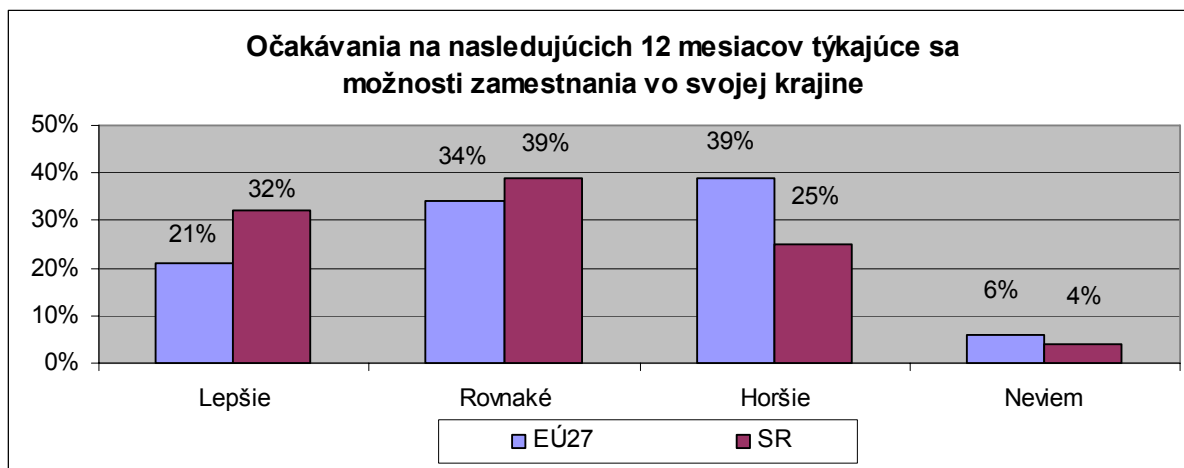


Pokiaľ ide o vývoj očakávaní občanov Slovenskej republiky týkajúcich sa finančnej situácie domácností, za posledného dva a pol roka tento takmer kopíruje vývoj očakávaní týkajúcich sa ekonomickej situácie na Slovensku. Od jesene 2005 až do jesene 2006 došlo k postupnému zníženiu počtu občanov, ktorí očakávali zhoršenie finančnej situácie svojej domácnosti, z 35% na 21%. Od jari 2007 do jari 2008 však ich počet opätovne stúpol z 21% na 31%. Aj v prípade očakávaní týkajúcich sa finančnej situácie domácnosti, došlo najprv v období od jari do jesene 2007 k poklesu počtu Slovákov, ktorí v nasledujúcich dvanástich mesiacoch očakávali zlepšenie finančnej situácie svojich domácností (o 9 percentuálnych bodov) a v období od jesene 2007 do jari 2008 došlo aj k poklesu počtu slovenských občanov, ktorí v nasledujúcich dvanástich mesiacoch neočakávali žiadnu zmenu finančnej situácie ich domácnosti (o 6 percentuálnych bodov). Aj dôvody rastu pesimistických očakávaní na nasledujúcich dvanásť mesiacov týkajúcich sa finančnej situácie domácnosti slovenských občanov za posledný rok môžeme pripísať rovnakým príčinám ako v prípade očakávaní týkajúcich sa ekonomickej situácie na Slovensku.

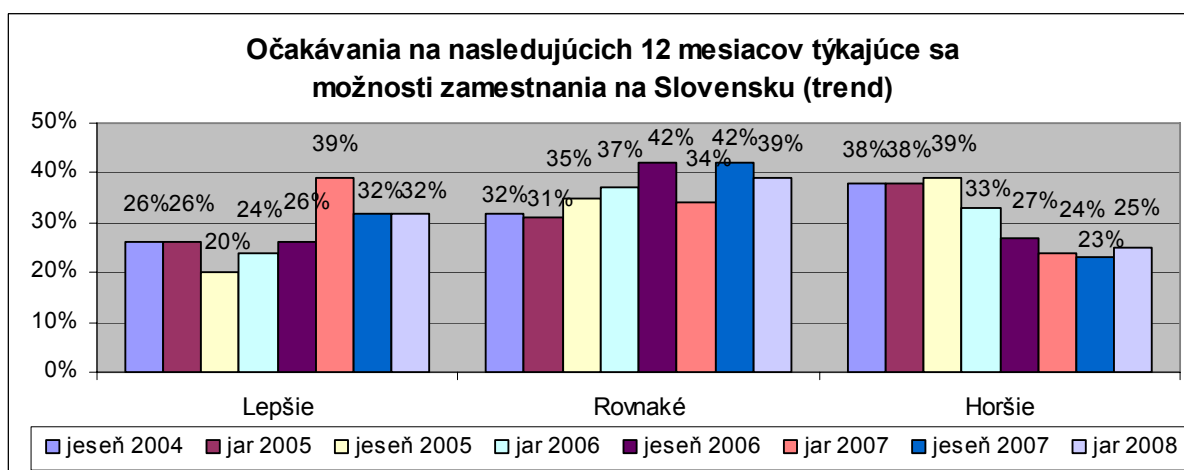




Slováci sú optimistickejší než je celoeurópsky priemer pokiaľ ide o očakávania týkajúce sa možnosti zamestnania vo svojej krajine. Takmer tretina Slovákov (32%) očakáva v tomto smere v nasledujúcich dvanástich mesiacoch zlepšenie, čo je o 11 percentuálnych bodov viac ako v EÚ27. Zhoršenie očakáva iba presná štvrtina slovenských občanov, čo je o 14 percentuálnych bodov menej ako v EÚ27. Žiadnu zmenu neočakáva 39% občanov SR a 34% občanov EÚ27.

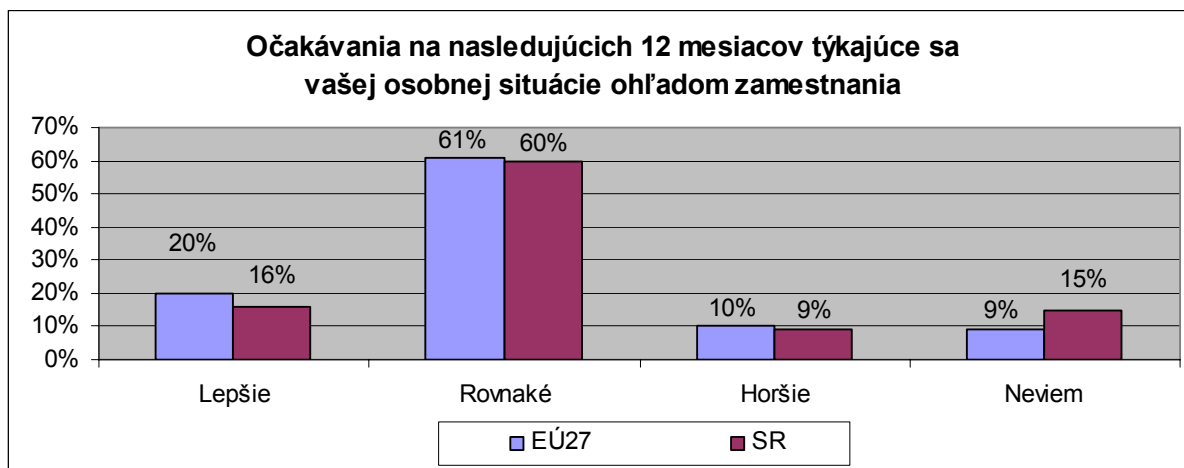


Z pohľadu trendu je situácie trochu odlišná od predchádzajúcich dvoch otázok. Na rozdiel od očakávaní týkajúcich sa ekonomickej situácie na Slovensku a finančnej situácie domácnosti, v prípade očakávaní týkajúcich sa možnosti zamestnania na Slovensku v nasledujúcich dvanástich mesiacoch nedošlo od jari 2007 k žiadnemu nárastu počtu občanov očakávajúcich zhoršenie situácie. Potvrdil sa však výrazný pokles počtu tých, ktorí očakávajú zlepšenie situácie, ktorý bol zaznamenaný v období od jari 2007 do jesene 2007. Aj na jar 2008, rovnako ako na jeseň 2007 očakávala zlepšenie možnosti zamestnania na Slovensku menej ako tretina občanov, čo je o 7 percentuálnych bodov menej ako na jar 2007. Zároveň však môžeme konštatovať, že pozitívny trend postupného poklesu počtu občanov očakávajúcich zhoršenie situácie týkajúcej sa možnosti zamestnania na Slovensku, ktorý v období od jesene 2005 do jari 2007 viedol k zníženiu počtu Slovákov s pesimistickým pohľadom na túto otázku o 15 percentuálnych bodov (z 39% na 24%) sa zastavil.

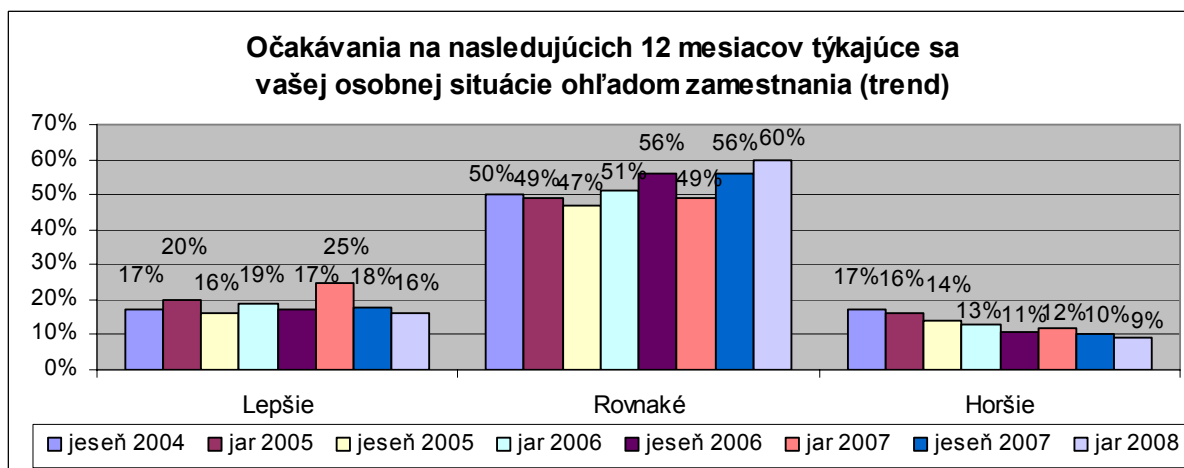


Dôvodom pre menej pesimistické očakávania slovenských občanov na nasledujúcich dvanásť mesiacov týkajúce sa možnosti zamestnania na Slovensku je zrejme fakt, že v období od jari 2007 boli silne medializované informácie o tom, že zahraniční investori na Slovensku začínajú pociťovať nedostatok kvalifikovanej pracovnej sily.

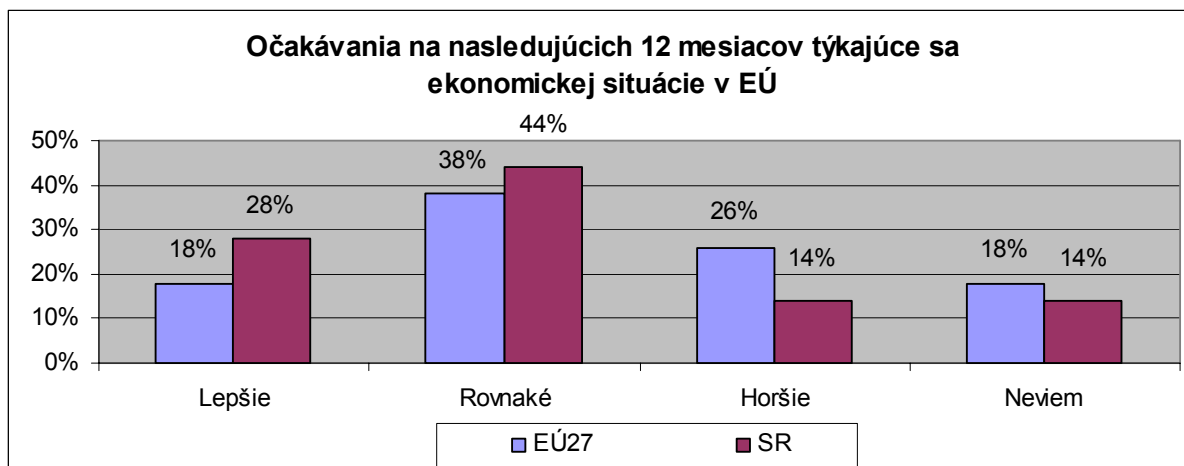
Iba minimálne rozdiely sú v názoroch občanov SR a EÚ27 vo vzťahu k očakávaniám týkajúcim sa osobnej situácie občanov ohľadom zamestnania. Väčšina občanov SR (60%) aj EÚ27 (61%) neočakáva v nasledujúcich dvanástich mesiacoch v tomto smere žiadnu zmenu. Občania EÚ27 sú mierne optimistickejší, keď zlepšenie očakáva 20%, kým na Slovensku je to 16%. Zhoršenie očakáva iba 9% Slovákov a 10% občanov EÚ27.



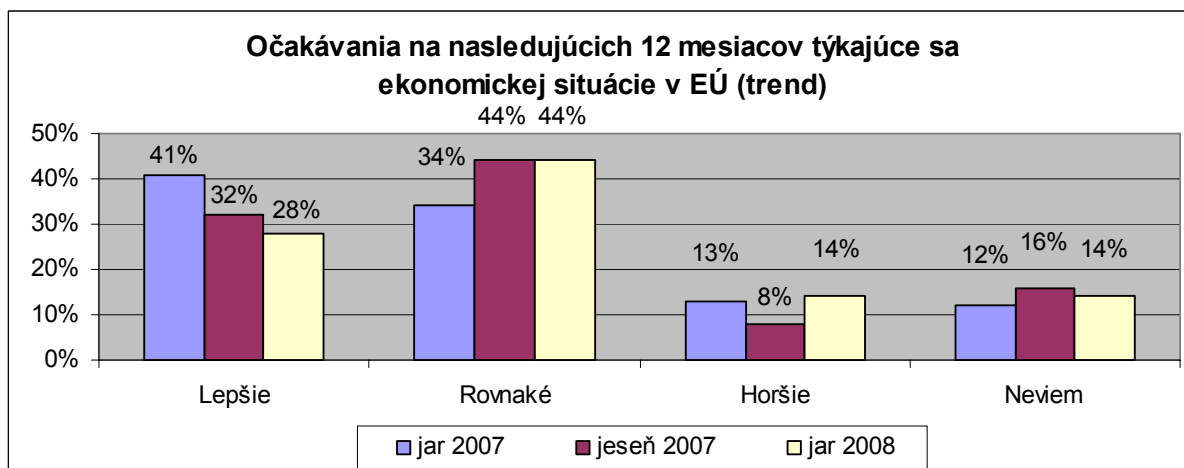
Aj v prípade očakávaní týkajúcich sa osobnej situácie občanov ohľadom zamestnania v nasledujúcich dvanástich mesiacoch, podobne ako v prípade očakávaní týkajúcich sa možnosti zamestnania na Slovensku, nedošlo od jari 2007 k žiadnemu nárastu počtu občanov očakávajúcich zhoršenie situácie, aj keď v tomto prípade ani v predchádzajúcom období nedošlo k tak výraznému poklesu počtu pesimisticky naladených občanov ako v prípadoch očakávaní týkajúcich sa ekonomickej situácie na Slovensku, finančnej situácie domácností a možnosti zamestnania na Slovensku. Odlišný trend je však v kategórii občanov očakávajúcich zlepšenie a v kategórii občanov neočakávajúcich žiadnu zmenu. Od jari 2007 došlo k poklesu počtu občanov očakávajúcich zlepšenie osobnej situácie ohľadom zamestnania z 25% na 16% a zároveň k nárastu počtu tých, ktorí neočakávajú žiadnu zmenu zo 49% na 60%.



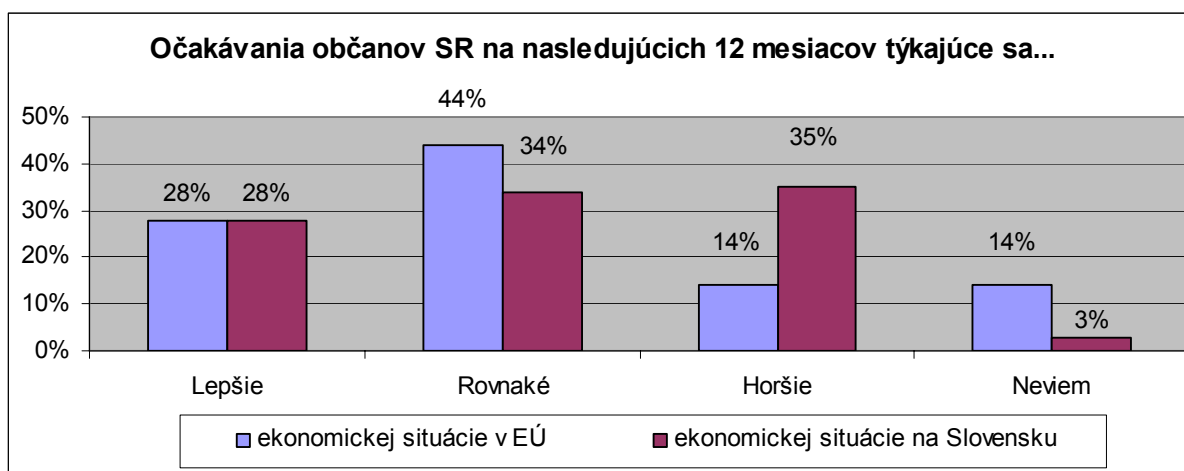
Slovenskí občania majú tradične optimistickejší pohľad, než občania EÚ27, na vývoj ekonomickej situácie v Európskej únii. Kým v celoeurópskom priemere zlepšenie ekonomickej situácie EÚ v nasledujúcich dvanástich mesiacoch očakáva iba 18% občanov EÚ27, na Slovensku je to 28% občanov. Na druhej strane zhoršenie očakáva na Slovensku iba 14% občanov, čo je o 12 percentuálnych bodov menej ako v EÚ27. Žiadnu zmenu neočakáva 44% Slovákov a 38% občanov EÚ27.



Pokiaľ ide o odpovede na otázku aké sú očakávania občanov na nasledujúcich dvanásť mesiacov týkajúce sa ekonomickej situácie Európskej únie, keďže táto otázka bola do prieskumu Eurobarometer zaradená iba na jar roku 2007, chýbajú nám dlhodobější údaje a tak trendy môžeme pozorovať iba za posledný rok. Aj v tomto prípade môžeme pozorovať pokles optimizmu, keď počet Slovákov ktorí očakávali zlepšenie ekonomickej situácie EÚ poklesol zo 41% na jar 2007 na 32% na jeseň toho istého roku a dokonca až na 28% na jar tohto roku, čo je pokles o 13 percentuálnych bodov za dvanásť mesiacov.



Slovenskí občania majú tiež menej pesimistický pohľad na vývoj ekonomickej situácie v EÚ ako vo svojej vlastnej krajine. Zhoršenie ekonomickej situácie v EÚ očakáva iba 14% občanov, kým zhoršenie ekonomickej situácie Slovenska očakáva až 35% občanov. Žiadnu zmenu ekonomickej situácie EÚ neočakáva 44% občanov a žiadnu zmenu ekonomickej situácie SR 34% občanov. Zlepšenie ekonomickej situácie ako v prípade EÚ tak v prípade SR v nasledujúcich dvanástich mesiacoch očakáva 28% Slovákov.

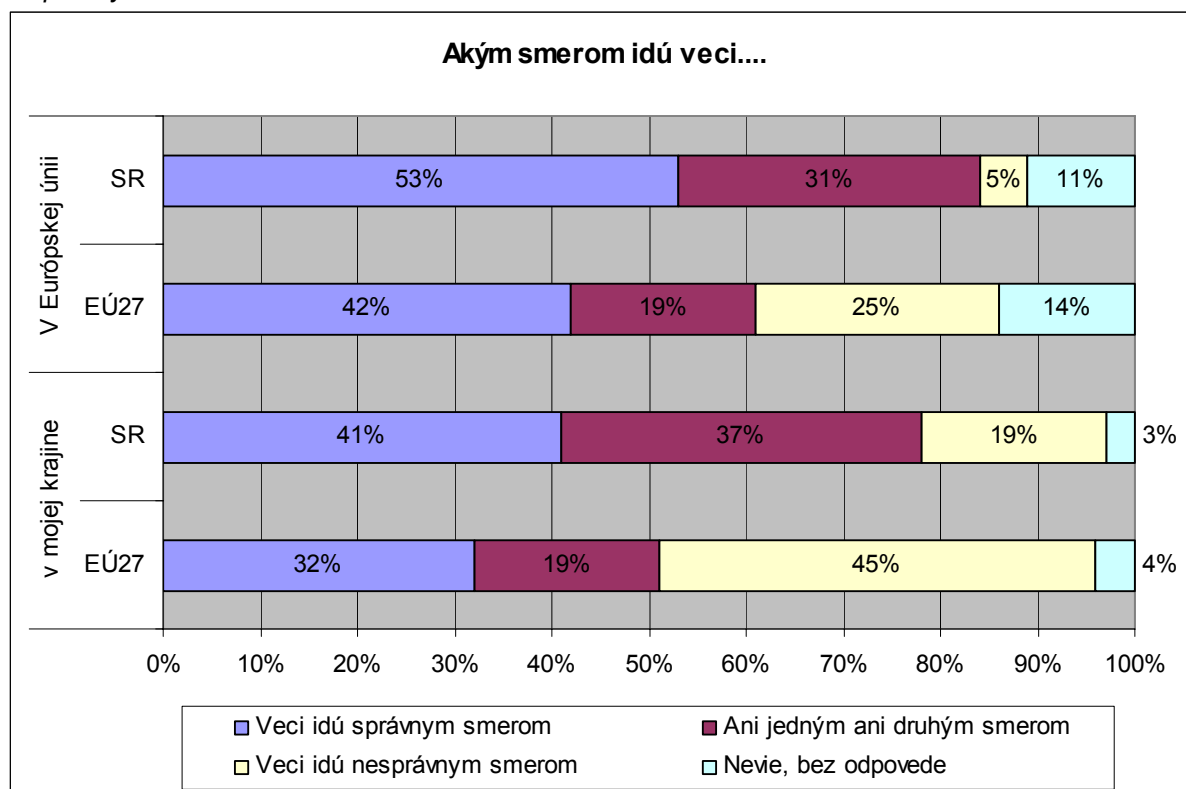


### 1.3. Vyvíja sa situácia správnym smerom?

Napriek rastu pesimizmu, resp. zastaveniu jeho poklesu, ako ukazujú výsledky prieskumu popísané v predchádzajúcej kapitole, Slováci majú celkovo optimistickejší pohľad nielen na smerovanie Európskej únie, ale aj ich vlastnej krajiny než je európsky priemer. Kým v EÚ27 sa až 45% občanov domnieva, že veci v ich krajine idú nesprávnym smerom, na Slovensku si to myslí iba 19% občanov čo je rozdiel 26 percentuálnych bodov. Menej výrazný je rozdiel v počte občanov, ktorí si myslia, že veci v ich krajine idú správnym smerom. Na Slovensku tento názor zdieľa 41% občanov, čo je o 9 percentuálnych bodov viac ako je európsky priemer. Je to dané tým, že na Slovensku je takmer tretina občanov (37%), ktorí si o súčasnej situácii na Slovensku myslia, že sa nevyvíja ani správnym, ale ani nesprávnym smerom, zatiaľ čo v EÚ27 má takýto pohľad na súčasné smerovanie svojej krajiny iba 19% občanov.

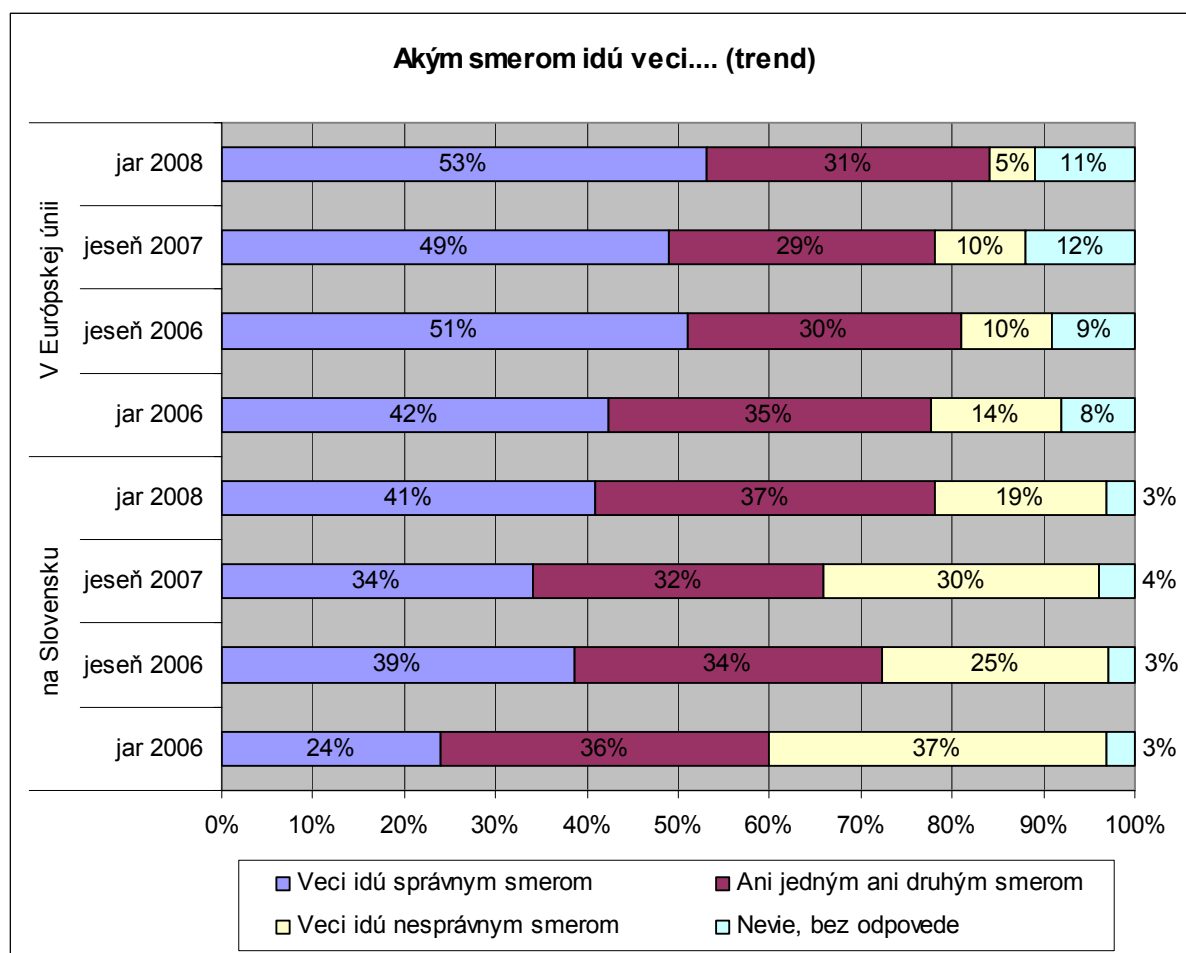
Rovnako výrazné sú rozdiely v názoroch občanov SR a EÚ27 na súčasné smerovanie Európskej únie (zber dát bol realizovaný pred írskym referendum o Lisabonskej zmluve). Štvrtina občanov EÚ27 sa domnieva, že dianie v Európskej únii sa ubera nesprávnym smerom, zatiaľ čo na Slovensku má tento názor iba 5% občanov. Väčšina Slovákov (53%) si myslí, že veci v Európskej únii idú správnym smerom. V EÚ27 má takýto pohľad na dianie v únii iba 42% občanov.

*Otázka: V súčasnej dobe by ste povedali, že vo všeobecnosti idú veci správnym smerom alebo nesprávnym smerom...?*



Z pohľadu trendov môžeme na Slovensku v priebehu dvoch rokov pozorovať pokles počtu občanov, ktorí si myslia, že veci v Európskej únii idú nesprávnym smerom zo 14% na jar 2006 na 10% na jeseň 2006 aj na jeseň 2007 a dokonca až na 5% na jar 2008. Na druhej strane došlo k nárastu počtu občanov, ktorí si myslia, že v Európskej únii idú veci správnym smerom (zo 42% na 53%), pričom v tomto prípade k nárastu došlo viac-menej jednorázovo v období od jari do jesene 2006 a odvtedy sa počet optimisticky naladených občanov pohybuje s menšími odchýlkami zhruba na rovnakej úrovni.

V prípade pohľadu na smerovanie svojej krajiny došlo na Slovensku medzi jarou a jeseňou 2006 k ešte väčšiemu názorovému skoku ako v prípade pohľadu na smerovanie EÚ. Keďže práve v tomto období sa na Slovensku konali parlamentné voľby a došlo k zmene vlády možno tento názorový skok jednoznačne pripísať predovšetkým tejto skutočnosti. Na jar 2006 totiž menej ako štvrtina slovenských občanov (24%) mala pocit, že veci na Slovensku idú správnym smerom, ale na jeseň toho istého roku to už bolo 39%. Po miernom poklese optimizmu na jeseň 2007 (34%) malo na jar 2008 optimistický pohľad na smerovanie svojej krajiny 41% Slovákov. Súčasne počet občanov, ktorí mali pocit, že veci idú nesprávnym smerom sa znížil z 37% na jar 2006 na 25% na jeseň 2006. Na jeseň 2007 síce opäť mierne vzrástol na 30%, ale na jar 2008 zaznamenal opätovný pokles na iba 19%.



#### 1.4. Problémy ktorým musí Slovensko čeliť

Podľa občanov Slovenskej republiky, rovnako ako pre občanov EÚ27, najdôležitejšími problémami, ktorým musí ich krajina v súčasnosti čeliť sú rastúce ceny / inflácia, nezamestnanosť, ekonomická situácia, systém zdravotnej starostlivosti a kriminalita. Slovenskí občania podobne ako občania EÚ27 na prvé miesto radia rastúce ceny / infláciu, ktoré za najväčší problém svojej krajiny považuje 43% Slovákov a 37% občanov EÚ27. Na druhom mieste je nezamestnanosť, ktorú za jeden z dvoch najväčších problémov považuje 29% občanov SR a 24% občanov EÚ27. Slováci na tretie miesto zaradili ekonomickú situáciu, ktorú za problém považuje 28% občanov, zatiaľ čo v celoeurópskom priemere sa o pomyselné tretie a štvrté miesto delia ekonomická situácia a kriminalita, ktoré za problém považuje zhodne 20% občanov. Na štvrté miesto slovenskí občania zaradili systém zdravotnej starostlivosti, ktorý za problém považuje 26% Slovákov a na piate kriminalitu (19%). V celoeurópskom priemere občania zaradili systém zdravotnej starostlivosti na piate miesto, keď ho za jeden z dvoch najväčších problémov ich krajiny považuje 19% občanov EÚ27.

Výrazné rozdiely sú v pohľade občanov Slovenskej republiky v porovnaní s európskym priemerom, na niektoré menej závažné problémy. Napríklad dane považujú za problém iba 4% občanov SR a 10% občanov EÚ27, terorizmus považujú za problém 2% občanov SR a 7% občanov EÚ27 a prisťahovalectvo považuje za jeden z dvoch najväčších problémov 1% občanov SR a až 11% občanov EÚ27.

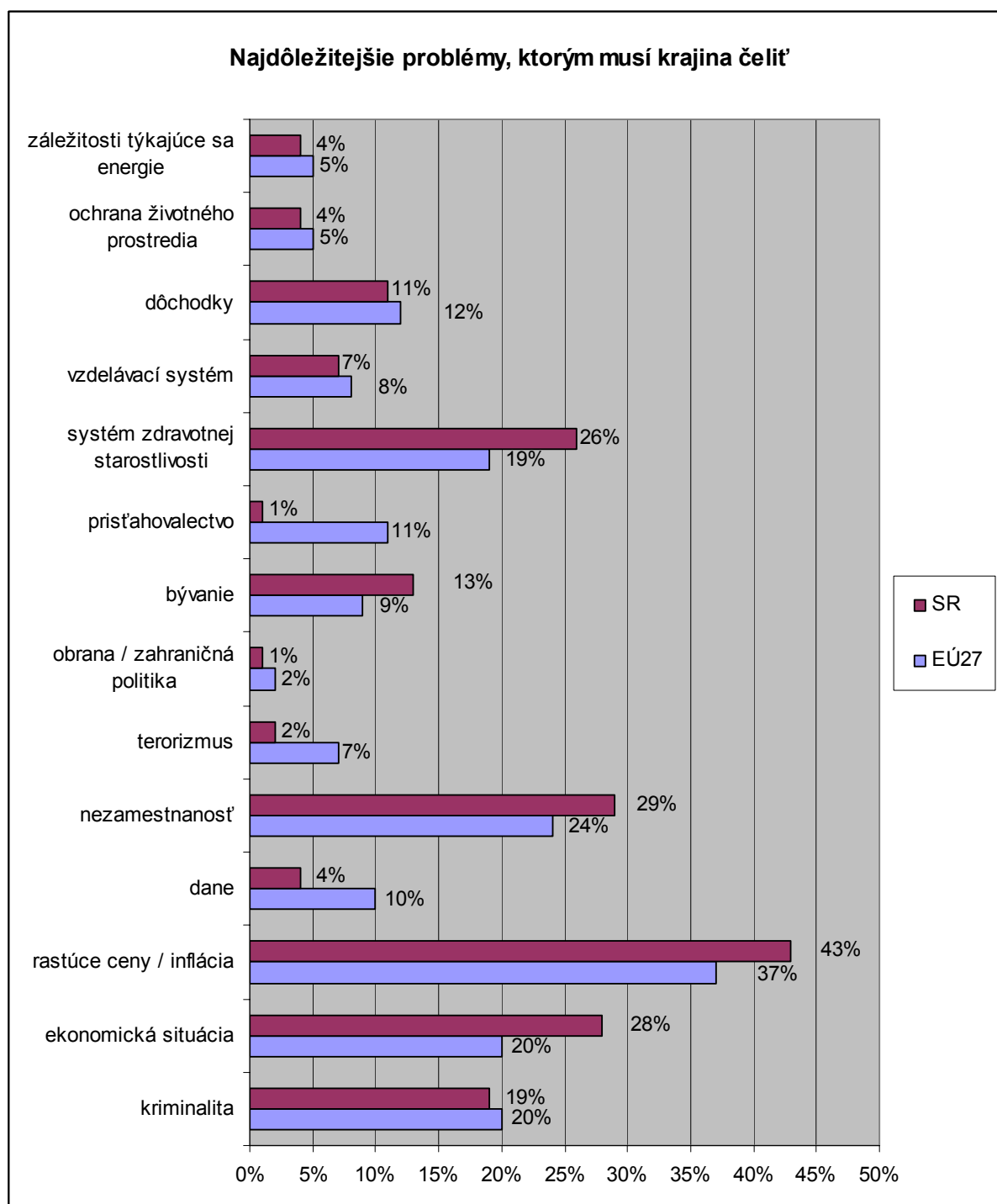
Z pohľadu trendov je najviditeľnejší a najdramatickejší prudký nárast vnímania rastu cien / inflácie ako najväčšieho problému, ktorému musí Slovensko v súčasnosti čeliť. Kým na jar 2007 rast cien / infláciu za jeden z dvoch najväčších problémov svojej krajiny považovalo iba 19% Slovákov, na jeseň 2007 to bolo už 33% a na jar 2008 dokonca až 43% občanov SR. Druhý najvýraznejší trend sa týka poklesu vnímania nezamestnanosti ako jedného z dvoch najväčších problémov krajiny. Aj keď v porovnaní s predchádzajúcim prieskumom nenastala takmer žiadna zmena, potvrdil sa prudký pokles vnímania nezamestnanosti ako problému sužujúceho krajinu, ktorý bol na Slovensku zaznamenaný v uplynulom období. Kým na jar 2006 považovalo nezamestnanosť za jeden z dvoch najzávažnejších problémov svojej krajiny 61% Slovákov, na jar 2008 to bolo už len 29% slovenských občanov, čo je pokles o 32 percentuálnych bodov za dva roky.

K výraznejšej zmene názorov Slovákov už došlo iba v prípade vnímania bývania ako jedného z dvoch najväčších problémov, keď v porovnaní s jeseňou 2007, kedy bývanie za problém považovalo iba 7% slovenských občanov, na jar 2008 to bol už takmer dvojnásobok – 13% Slovákov.

Pod pokles vnímania nezamestnanosti ako jedného z najväčších problémov krajiny sa s najväčšou pravdepodobnosťou podpísali také faktory ako príchod nových zahraničných investorov vytvárajúcich nové pracovné miesta, prejavujúci sa nedostatok kvalifikovanej pracovnej sily, ktorý začínajú pociťovať zahraniční investori v niektorých lokalitách, zníženie miery nezamestnanosti v oficiálnych štatistikách a samozrejme silná medializácia uvedených faktorov.

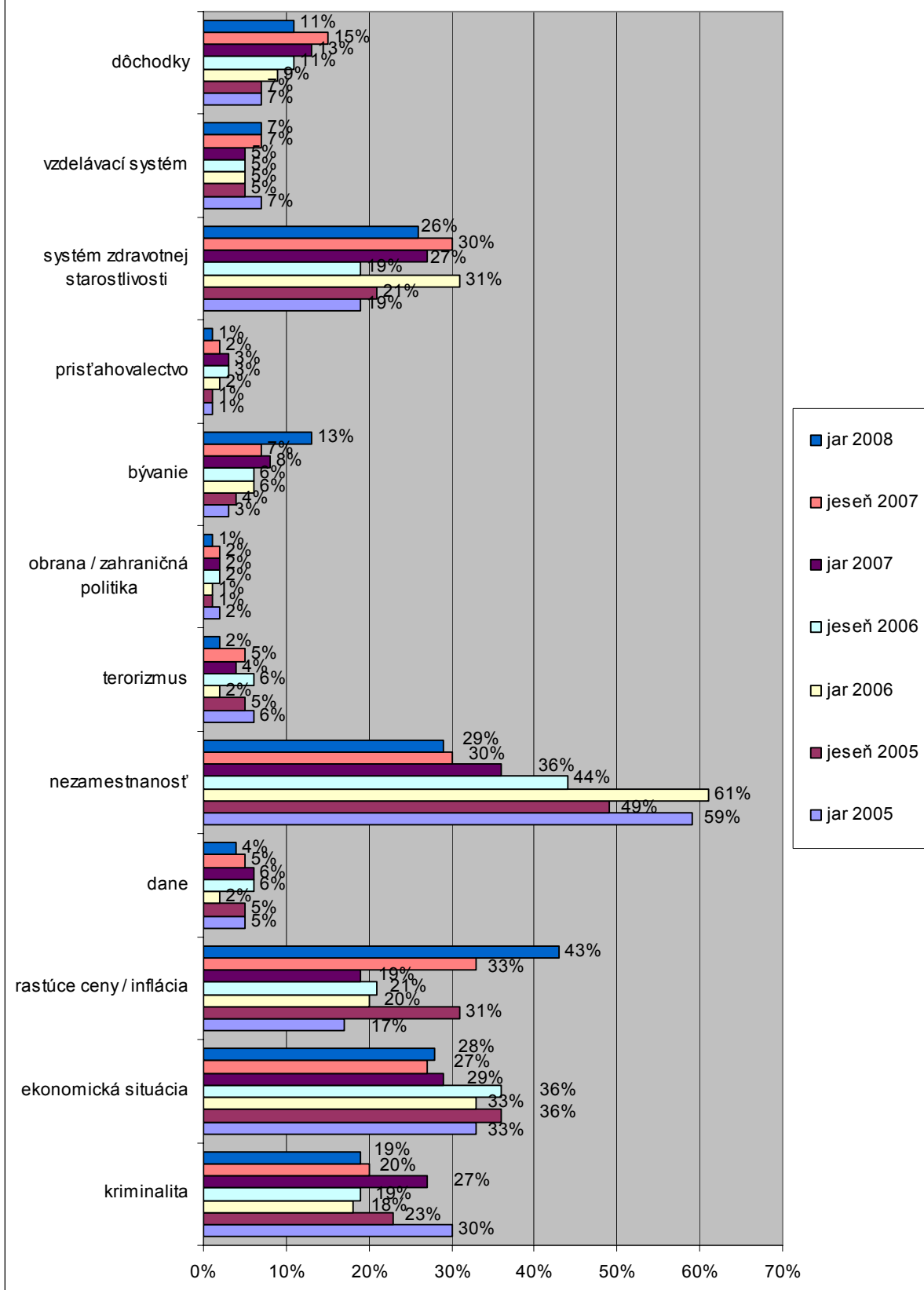
Na druhej strane pod nárast vnímania rastu cien / inflácie ako najväčšieho problému, ktorému musí Slovensko čeliť, sa podpísal rast cien potravín a ropy na svetových trhoch ako aj obavy obyvateľov z dopadu prechodu na novú menu – euro.

Otázka: Čo si myslíte, ktoré sú dva najdôležitejšie problémy, ktorým musí Slovensko v súčasnosti čeliť?





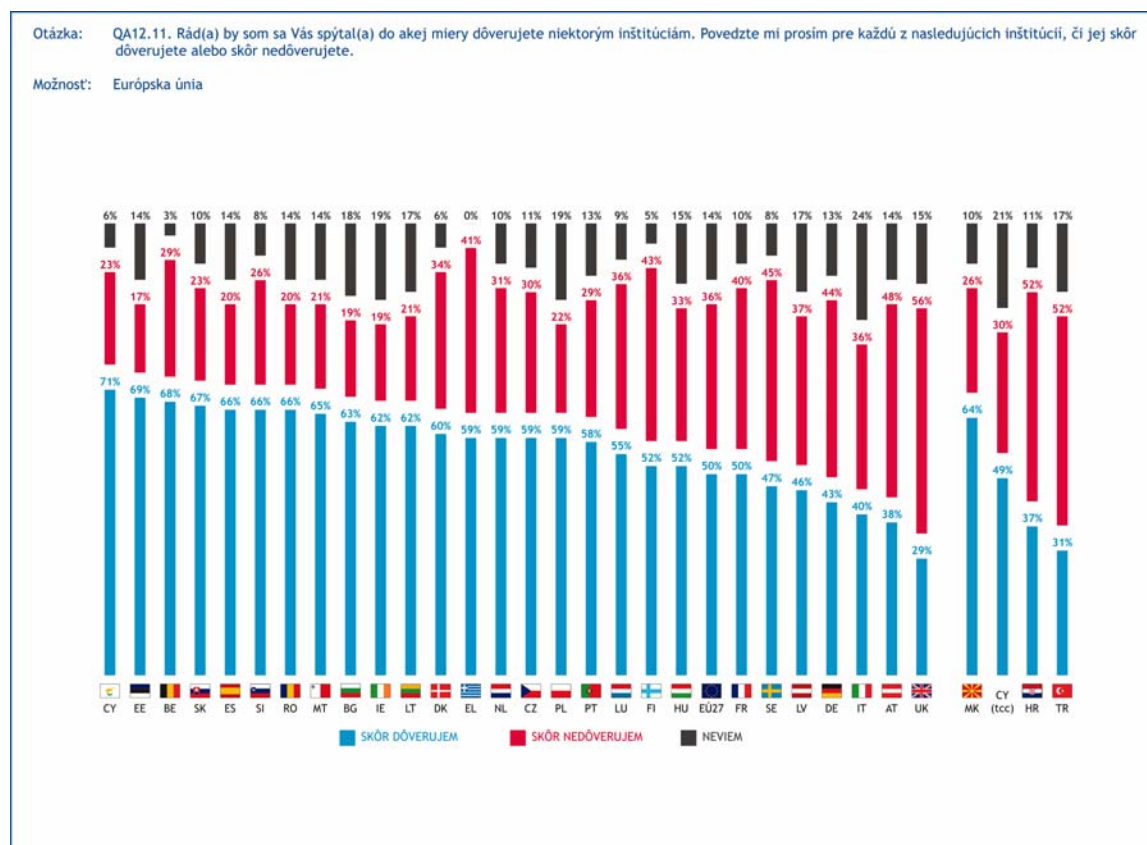
### Najdôležitejšie problémy, ktorým musí krajina čeliť (trend)



## 2. Dôvera

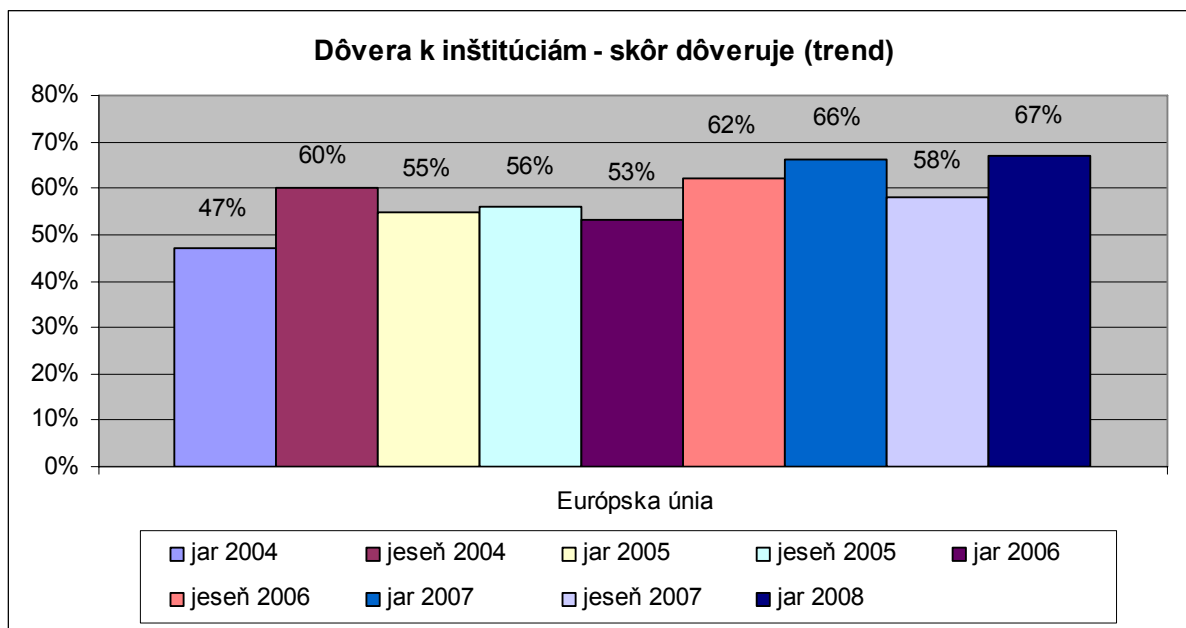
### 2.1. Dôvera k Európskej únii

Slovenská republika patrí tradične k tým krajinám EÚ27, ktorých občania majú vysokú dôveru k Európskej únii. Európskej únii dôverujú dve tretiny (67%) Slovákov, zatiaľ čo v celoeurópskom priemere únii dôveruje iba rovná polovica občanov EÚ27. Európskej únii nedôveruje menej ako jedna štvrtina Slovákov (23%) kým v rámci európskej dvadsaťsedmičky únii nedôveruje viac ako tretina občanov (36%). Slovensko je tak v rebríčku dôvery občanov členských krajín k Európskej únii na štvrtom mieste hneď za Cyprusom, Estónskom a Belgickom. Na opačnom konci tabuľky sa nachádzajú Veľká Británia a Rakúsko, v ktorých viac ľudí Európskej únii nedôveruje ako dôveruje.



Dôvera občanov Slovenskej republiky k Európskej únii sa dlhodobo pohybuje na takejto vysokej úrovni, aj keď v období od jesene 2006 do jari 2008 môžeme pozorovať kolísanie úrovne dôvery v dosť veľkom rozmedzí od 58% do 67%. Práve na jar 2008 však úroveň dôvery slovenských občanov k únii dosiahla najvyššiu hodnotu od vstupu Slovenskej republiky do Európskej únie na jar 2004.

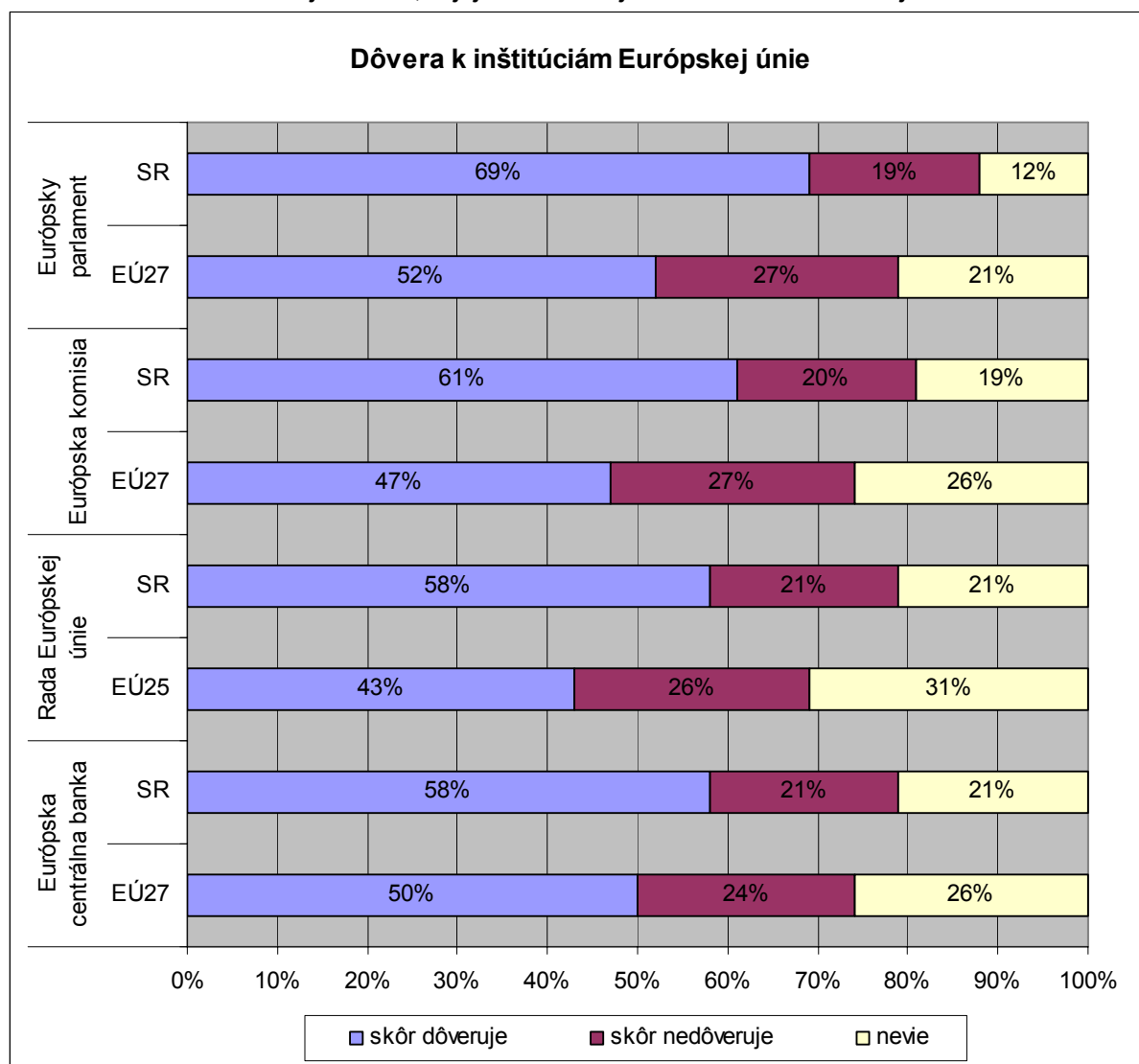
K vysokej dôvere slovenských občanov k Európskej únii prispieva predovšetkým skutočnosť, že Slováci vnímajú EÚ ako združenie demokratických krajín, z ktorých veľká časť má dlhoročné demokratické tradície a vyššiu politickú kultúru ako je tomu na Slovensku.



## 2.2. Dôvera k inštitúciám Európskej únie

Slovenská republika vykazuje aj vysokú úroveň dôvery k jednotlivým inštitúciám Európskej únie. Najvyššia miera dôvery panuje na Slovensku tradične k Európskemu parlamentu, ktorému dôveruje 69% Slovákov, čo je o 17 percentuálnych bodov viac ako je európsky priemer. Na druhom mieste je Európska komisia, ktorej dôveruje 61% občanov SR (v EÚ27 iba 47%) a na treťom mieste sú Rada Európskej únie a Európska centrálna banka, ktorým zhodne dôveruje 58% slovenských občanov (v EÚ27 43% resp. 50% občanov). Všetky štyri najdôležitejšie inštitúcie Európskej únie teda majú dôveru nadpolovičnej väčšiny slovenských občanov, zatiaľ čo v celoeurópskom priemere má nadpolovičnú väčšinu dôveru iba k Európskemu parlamentu a Európskej centrálnej banke dôveruje rovná polovica občanov EÚ27.

Otázka: Povedzte ku každej inštitúcii, či jej skôr dôverujete alebo skôr nedôverujete?


































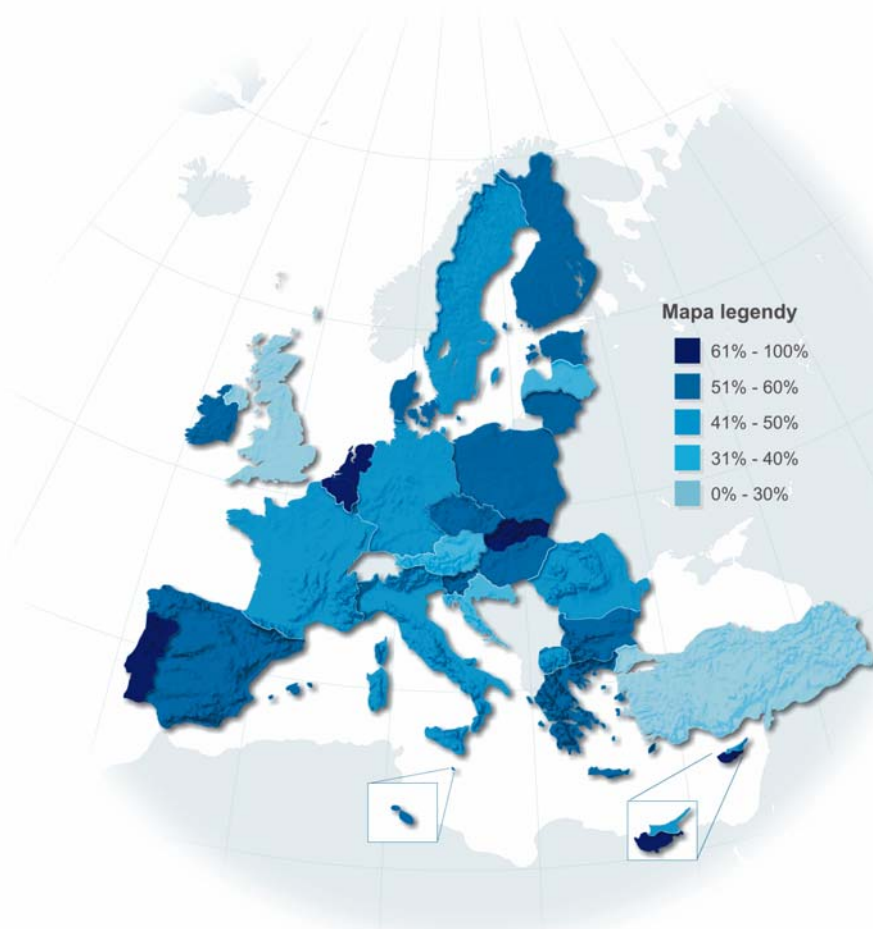
Slovensko je v rebríčku krajín Európskej únie na piatom mieste pokiaľ ide o dôveru k Európskej komisii, a to za Belgickom, Cyprom, Holandskom a Portugalskom. Pokiaľ ide o dôveru k Európskemu parlamentu je Slovensko dokonca krajinou s druhou najvyššou mierou dôvery k tejto inštitúcii, hneď za Belgickom. Najnižšia dôvera k Európskej komisii aj k Európskemu parlamentu panuje vo Veľkej Británii, Rakúsku a Lotyšsku.

Otázka: QA18.2. Povedzte mi prosím ku každej inštitúcii, či jej skôr dôverujete alebo skôr nedôverujete?

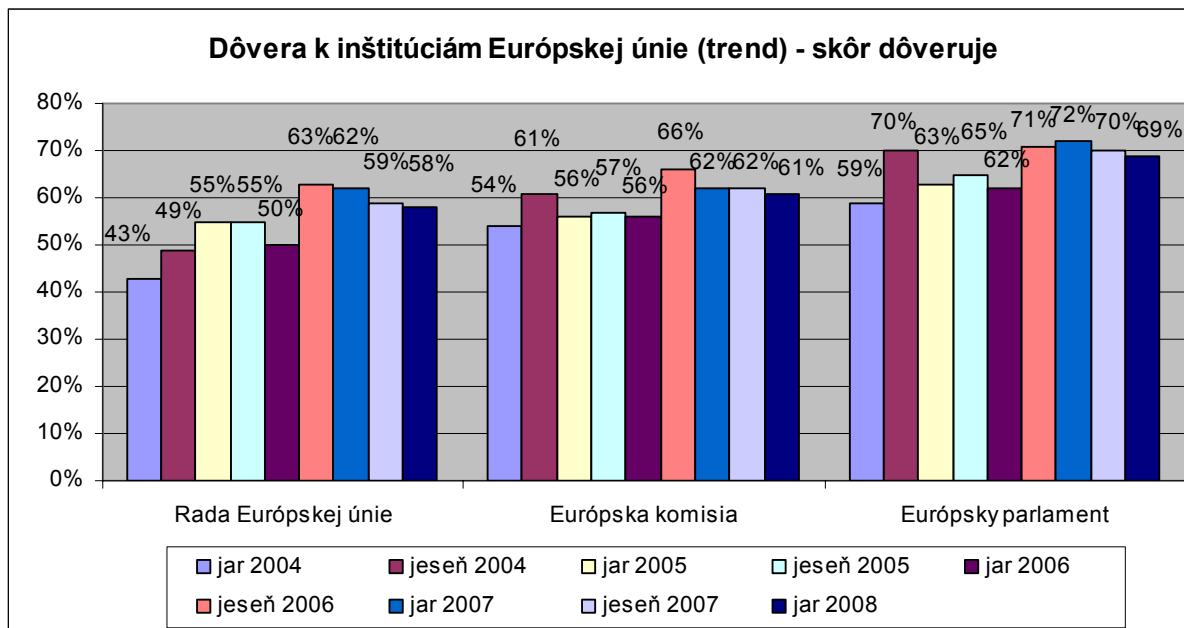
Možnosť: Európska komisia

Odpovede: SKÔR DÔVERUJE

 BE	69%
 CY*	63%
 NL	62%
 PT	62%
 SK	61%
 ES	58%
 MT	58%
 SI	58%
 EL	57%
 EE	56%
 DK	55%
 IE	54%
 LU	54%
 HU	54%
 PL	54%
 FI	53%
 CZ	51%
 LT	51%
 BG	51%
 SE	50%
 RO	50%
 IT	48%
 EÚ27	47%
 FR	44%
 DE	41%
 AT	37%
 LV	37%
 UK	24%
* CY(hcc) = 41%	
 MK	49%
 HR	36%
 TR	23%



Kým po vstupe do Európskej únie sme zaznamenali postupný výrazný nárast dôvery k inštitúciám EÚ, za posledný rok a pol nastal veľmi mierny pokles dôvery k týmto inštitúciám. Dôvera k Rade Európskej únie vzrástla od jari 2004 do jesene 2006 o 20 percentuálnych bodov, ale od jesene 2006 do jari 2008 poklesla o 5 percentuálnych bodov. Dôvera k Európskej komisii vzrástla od jari 2004 do jesene 2006 o 12 percentuálnych bodov, ale od jesene 2006 do jari 2008 poklesla tiež o 5 percentuálnych bodov. Dôvera k Európskemu parlamentu vzrástla od jari 2004 do jari 2007 o 13 percentuálnych bodov, od jari 2007 do jari 2008 však poklesla iba 3 percentuálne body čo je na hranici štatistickej odchýlky. Celkovo môžeme povedať, že pokiaľ ide o mieru dôvery k inštitúciám Európskej únie nejde o nejaký dramatický pokles a Slovensko sa iba približuje vo výsledkoch k európskemu priemeru.



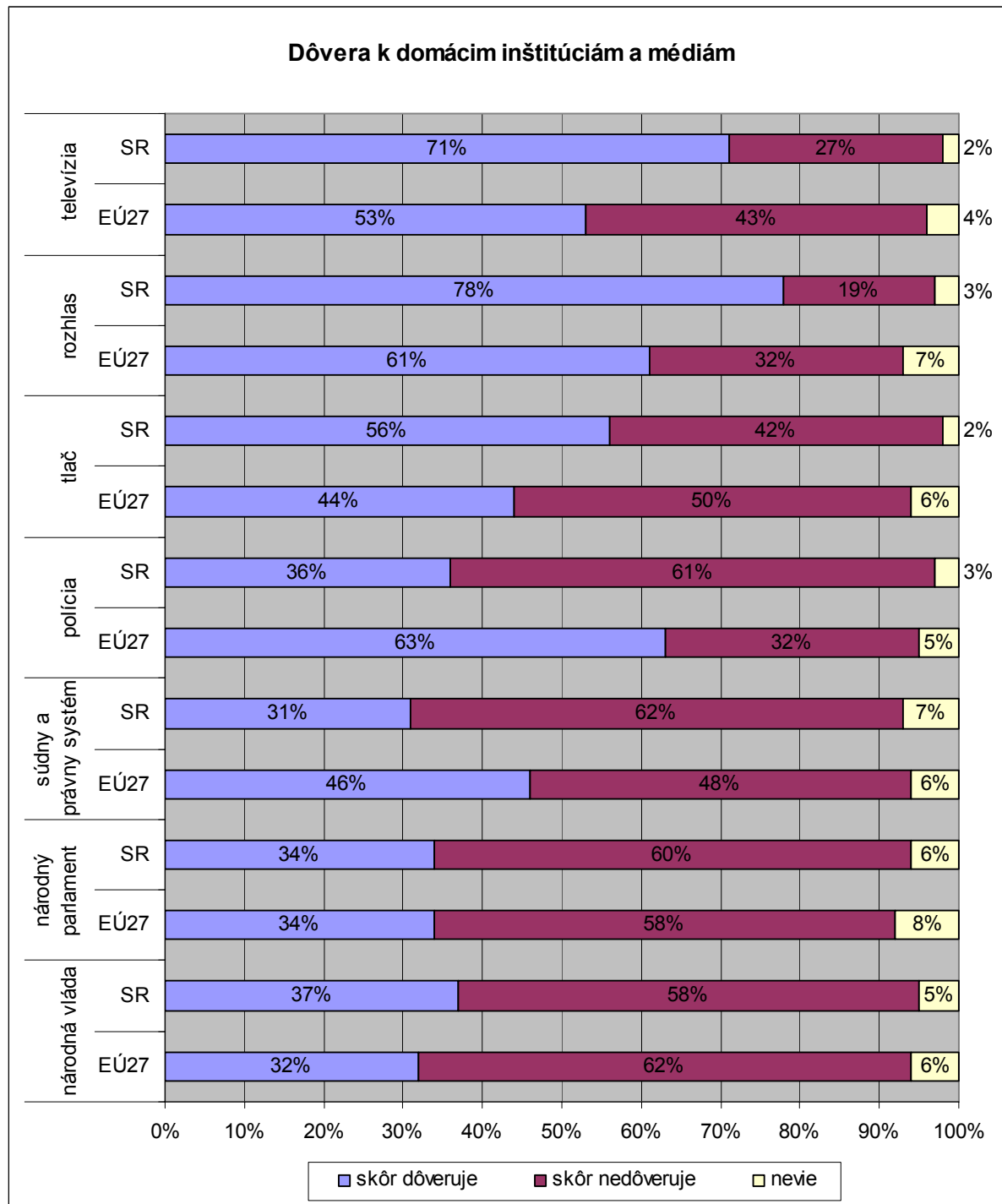
Dlhodobá vysoká dôvera slovenských občanov k Európskemu parlamentu je zaujímavým fenoménom, ak vezmeme do úvahy, že Slovensko patrí ku krajinám s menším počtom poslancov (14 poslancov z celkového počtu 785), čo je dosť málo na zásadnejšie ovplyvňovanie jeho rozhodnutí a tiež vzhľadom na skutočnosť, že na voľbách do EP sa v roku 2004 na Slovensku zúčastnilo iba 16,96% oprávnených voličov, čo bola najnižšia volebná účasť zo všetkých členských krajín.

### 2.3. Dôvera k domácim inštitúciám

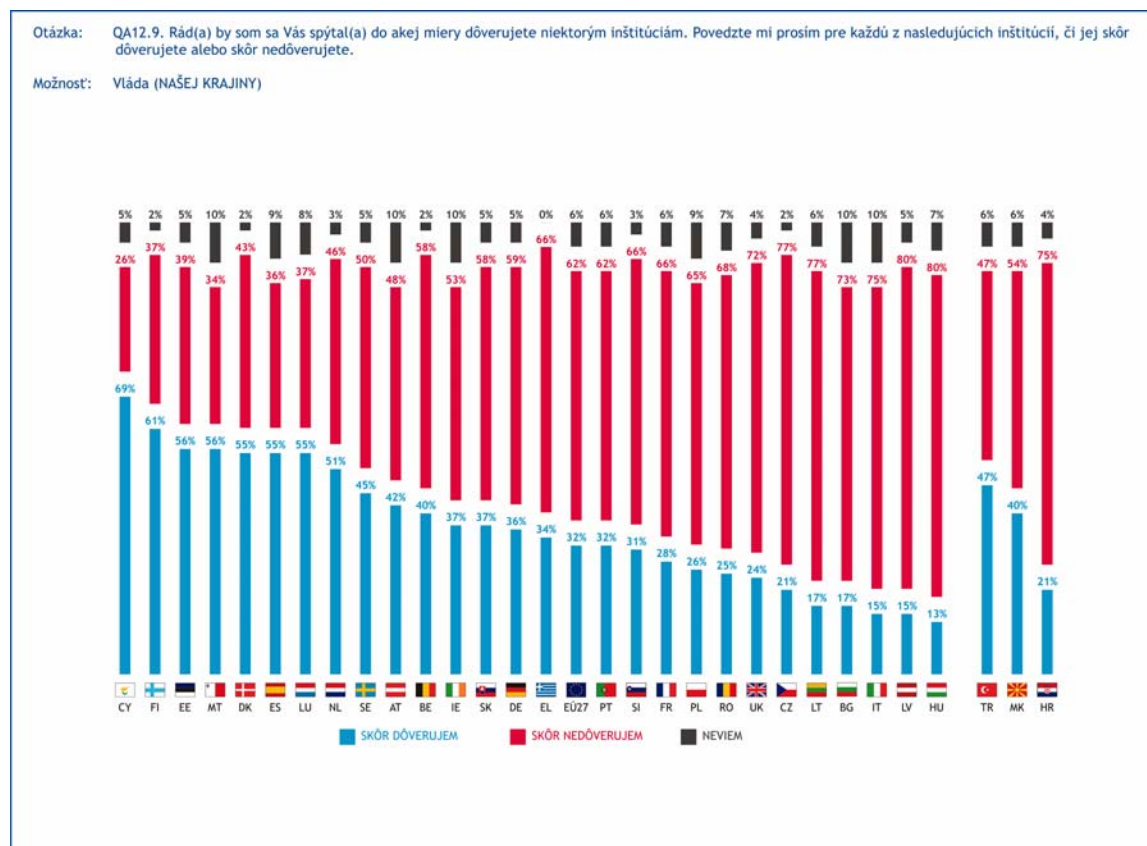
Slováci majú tradične vyššiu dôveru k médiám ako k štátnym inštitúciám. Zároveň slovenskí občania dôverujú médiám viac ako občania EÚ27. A aj dôvera k vláde je v súčasnosti na Slovensku vyššia ako je celoeurópsky priemer.

Rozhlasu dôveruje 78% občanov SR (v EÚ27 61%), televízii dôveruje 71% občanov SR (v EÚ27 53%) a tlači dôveruje 56% občanov SR (v EÚ27 44%). Naproti tomu vládě dôveruje iba 37% slovenských občanov (32% v EÚ27) a parlamentu dôveruje iba 34% občanov na Slovensku i v celoeurópskom priemere.

Otázka: Povedzte pre každú z nasledujúcich inštitúcií, či jej skôr dôverujete alebo skôr nedôverujete.



Priepasťný rozdiel panuje medzi občanmi SR a európskym priemerom pokiaľ ide o dôveru k súdom a polícii. Súdom a právnomu systému dôveruje iba 31% občanov SR, čo je o 15 percentuálnych bodov menej ako v EÚ27 a polícii dôveruje iba 36% občanov SR čo je dokonca o 27 percentuálnych bodov menej ako v EÚ27.



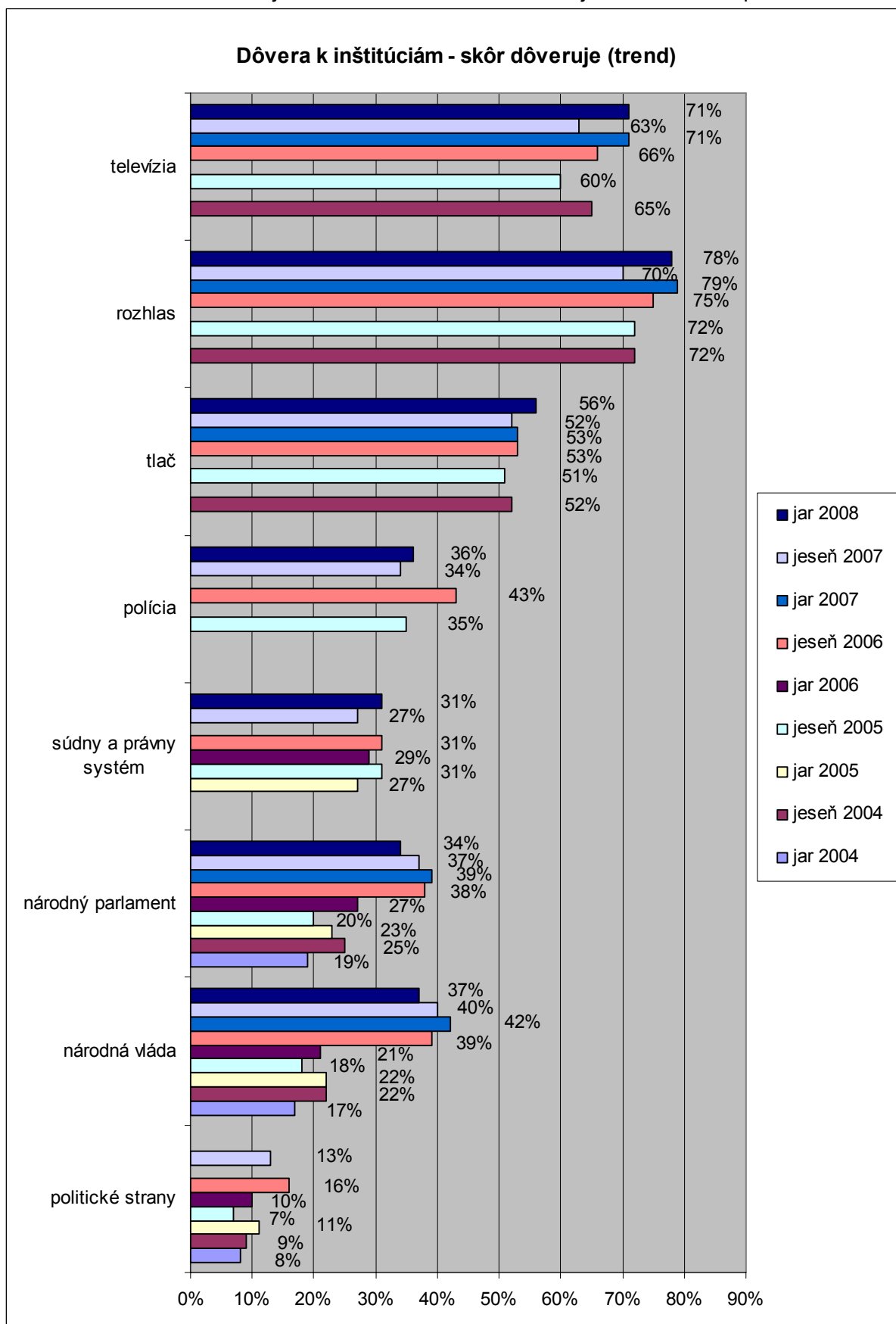
Z hľadiska trendov v prípade dôvery k televízii môžeme za sledované obdobie pozorovať výrazné kolísanie dôvery. Kým od jesene 2005 do jari 2007 stúpala dôvera k televízii zo 60% na 71% na jeseň 2007 klesla na 63% a na jar 2008 opäť stúpala na 71%. Dôvera k rozhlasu zaznamenala od jesene 2005 do jari 2007 miernejší vzrast zo 72% na 79% ale hlbší prepád na jeseň 2007 na 70%, ale na jar 2008 dôvera k rozhlasu opäť stúpala na 78%. Dôvera k tlači je síce na Slovensku nižšia ako dôvera k elektronickým médiám, ale má stabilnejšiu úroveň keď od jesene 2004 do jari 2008 sa pohybovala v rozmedzí od 51% do 56%.

Z pohľadu domácich udalostí je zaujímavé, že prieskum verejnej mienky Eurobarometer č. 69 sa na Slovensku uskutočňoval v období, keď prebiehala živá debata týkajúca sa návrhu tlačového zákona, ktorý vláda predložila do parlamentu. Zber dát sa uskutočnil v období krátko pred a po prijatí tohto kontroverzného zákona, ktorý kritizovali novinári, vydavatelia, opozícia aj nezávislí analytici. Preto je zaujímavé, že kým v období od jesene 2004 do jesene 2007 sa dôvera k tlači pohybovala v ešte užšom rozsahu od 51% do 53%, práve na jar 2008 dosiahla najvyššiu úroveň 56%, čo je síce iba mierny nárast o 4 percentuálne body v porovnaní s predchádzajúcim prieskumom, ale naznačuje to, že v spore medzi vládou a médiami o podobu tlačového zákona sa viac občanov pridalo na stranu médií. Tomu by nasvedčoval aj mierny pokles dôvery k vláde SR ktorý nastal od jesene 2007 do jari 2008.

Naopak, v prípade vlády a parlamentu môžeme po prudkom náraste dôvery k týmto inštitúciám po parlamentných voľbách v r. 2006 sledovať postupný pokles dôvery. Pred voľbami na jar 2006 slovenskému parlamentu dôverovalo 27% občanov, po voľbách na jeseň 2006 došlo k prudkému nárastu na 38% na jar 2007 dôverovalo parlamentu 39% občanov, na jeseň 2007 37%, ale na jar 2008 došlo k miernemu poklesu dôvery na 34%.



Vláde Slovenskej republiky pred voľbami na jar 2006 dôverovalo iba 21% občanov, po voľbách na jeseň dôvera k vláde prudko vzrástla na úroveň 39%, na jar 2007 vzrástla dokonca až na 42%, ale na jeseň 2007 klesla na 40% a na jar 2008 klesla opäť až na 37%.

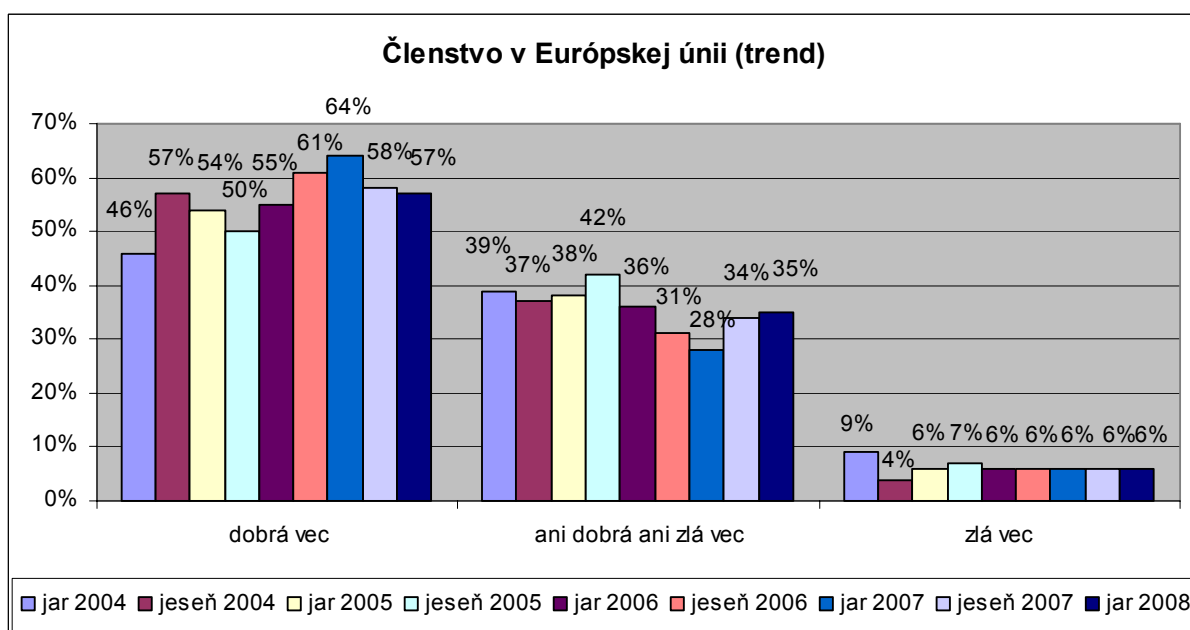
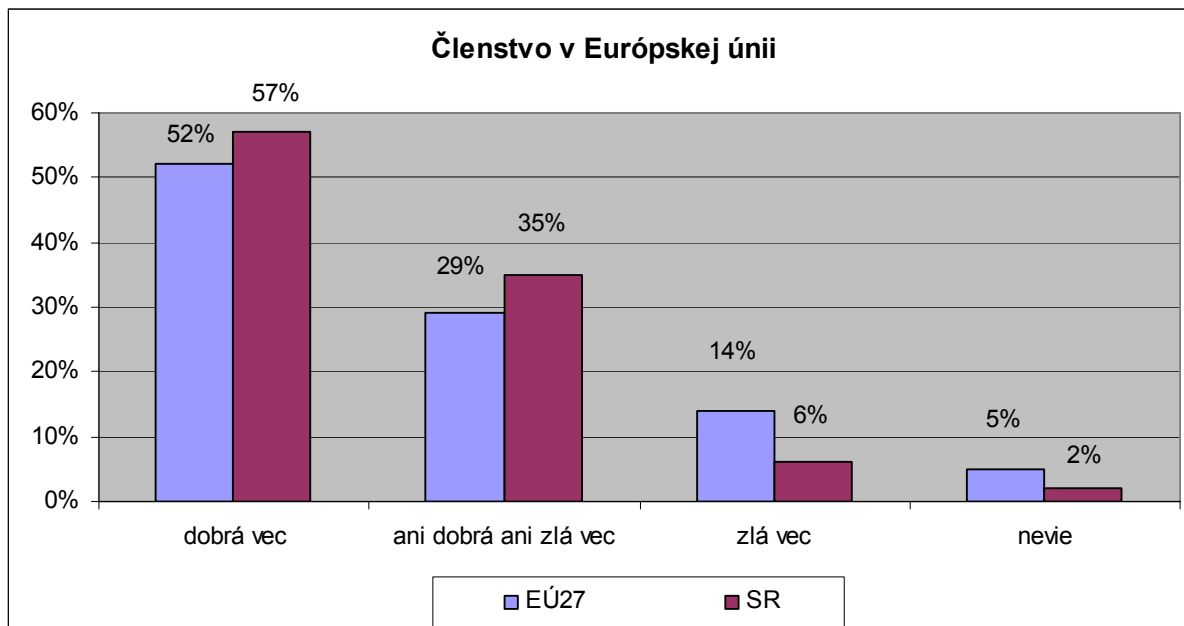


### 3. Pohľad na Európsku úniu

#### 3.1. Slovensko v Európskej únii

Slovensko patrí tradične ku krajinám, ktorých väčšina občanov považuje členstvo v Európskej únii za dobrú vec. Na jar 2008 tento názor zastávalo 57% Slovákov čo bolo o 5 percentuálnych bodov viac ako celoeurópsky priemer. Za zlú vec považuje členstvo svojej krajiny v EÚ iba 6% slovenských občanov, čo je o 8 percentuálnych bodov menej ako v EÚ27. Viac ako tretina, 35% slovenských občanov si myslí, že členstvo SR v EÚ nie je ani dobrá ani zlá vec. V EÚ27 si to o členstve svojej krajiny v Európskej únii myslí 29% občanov.

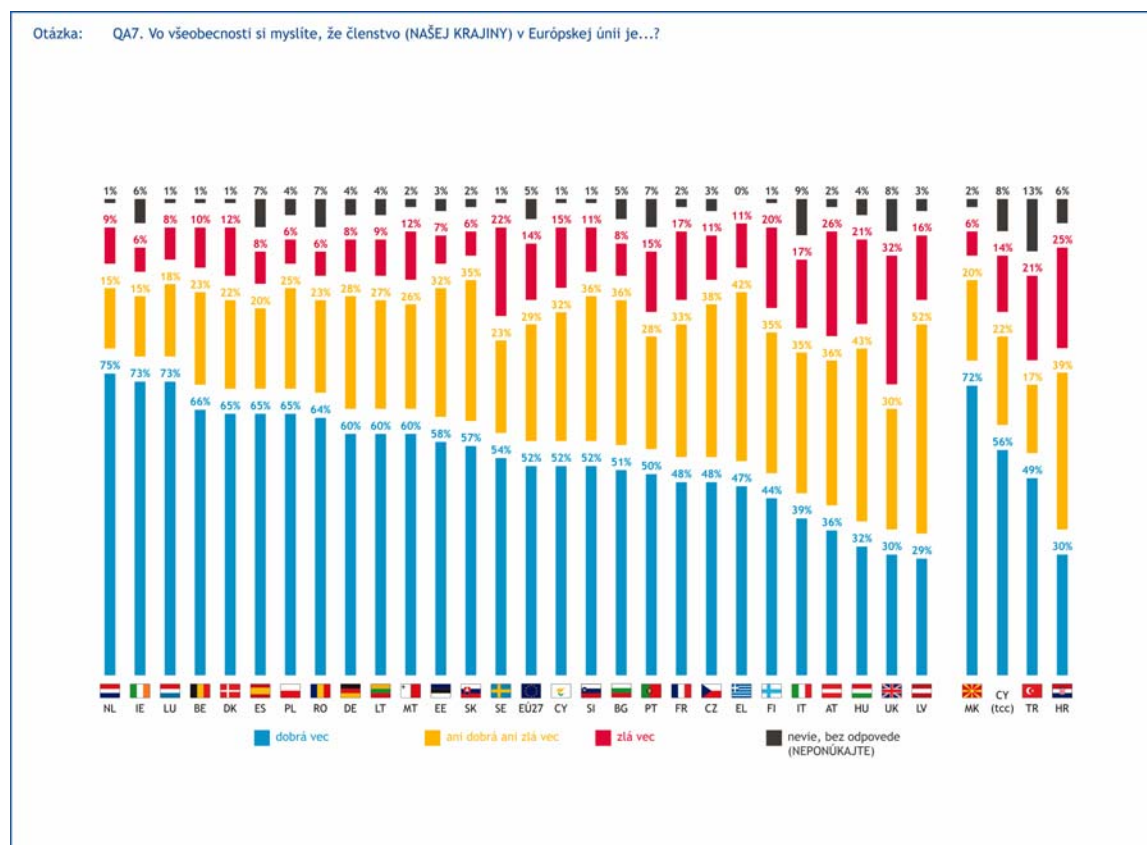
*Otázka: Vo všeobecnosti si myslíte, že členstvo Slovenska v Európskej únii je...?*



V pohľade na členstvo SR v EÚ však za posledný rok došlo k zmene trendu. Od jesene 2005 postupne stúpal počet tých, ktorí považovali členstvo v EÚ za dobrú vec, z 50% až na 64% na jar 2007. Na jeseň 2007 však došlo k výraznému poklesu o 6 percentuálnych bodov. Na jar 2008 sa počet občanov, ktorí členstvo SR v EÚ považovali za dobrú vec, dosiahol úroveň 58% a stabilizoval sa tak zhruba na úrovni z jesene 2007.

Zároveň však treba uviesť, že nárast počtu občanov, ktorí považovali členstvo SR v EÚ za dobrú vec, v období od jesene 2005 do jari 2007 bol sprevádzaný poklesom počtu občanov, ktorí členstvo v únii nepovažovali ani za dobrú ani za zlú vec. Pokles počtu občanov, ktorí členstvo SR v EÚ považovali za dobrú vec v období od jari 2007 do jari 2008 bol podobne sprevádzaný nárastom počtu občanov, ktorí členstvo v únii nepovažovali ani za dobrú ani za zlú vec. Pritom počet občanov, ktorí členstvo SR v EÚ považovali za zlú vec sa v uvedenom období vôbec nezmenil.

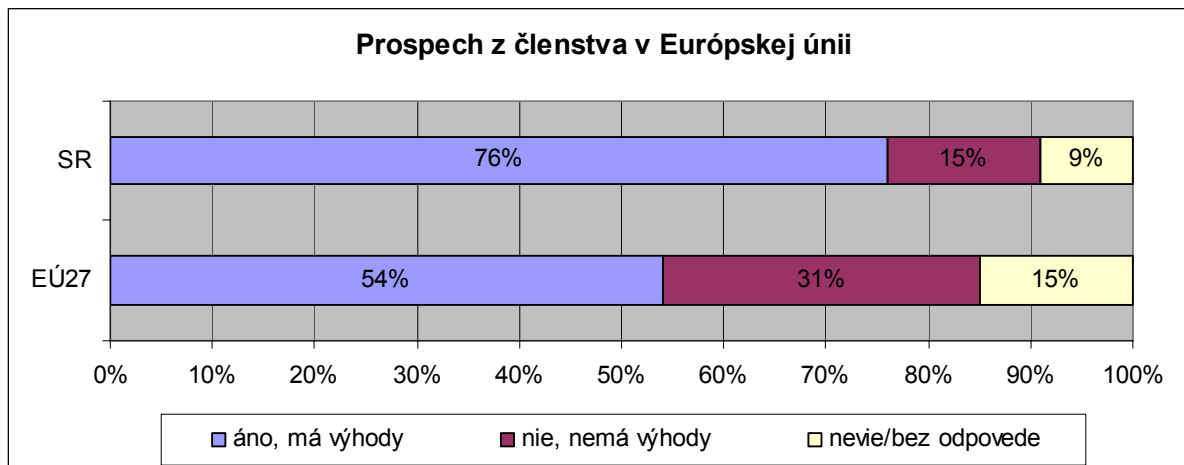
Tieto pohyby môžeme vysvetliť tým, že nárast počtu občanov, ktorí členstvo SR v EÚ považovali za dobrú vec nastal v čase keď dochádzalo k výraznému zlepšovaniu ekonomickej situácie na Slovensku (rast HDP, znižovanie nezamestnanosti), čo si mnohí občania spojili práve s členstvom SR v EÚ. Pokles pozitívneho hodnotenie členstva SR v EÚ môže súvisieť s celkovým poklesom optimizmu Slovákov tak ako je to popísané v 1. kapitole tejto správy, ako aj s tým, že občania reálnejšie hodnotia skutočný prínos členstva v Európskej únii a ekonomických reforiem uskutočnených predchádzajúcou vládou.



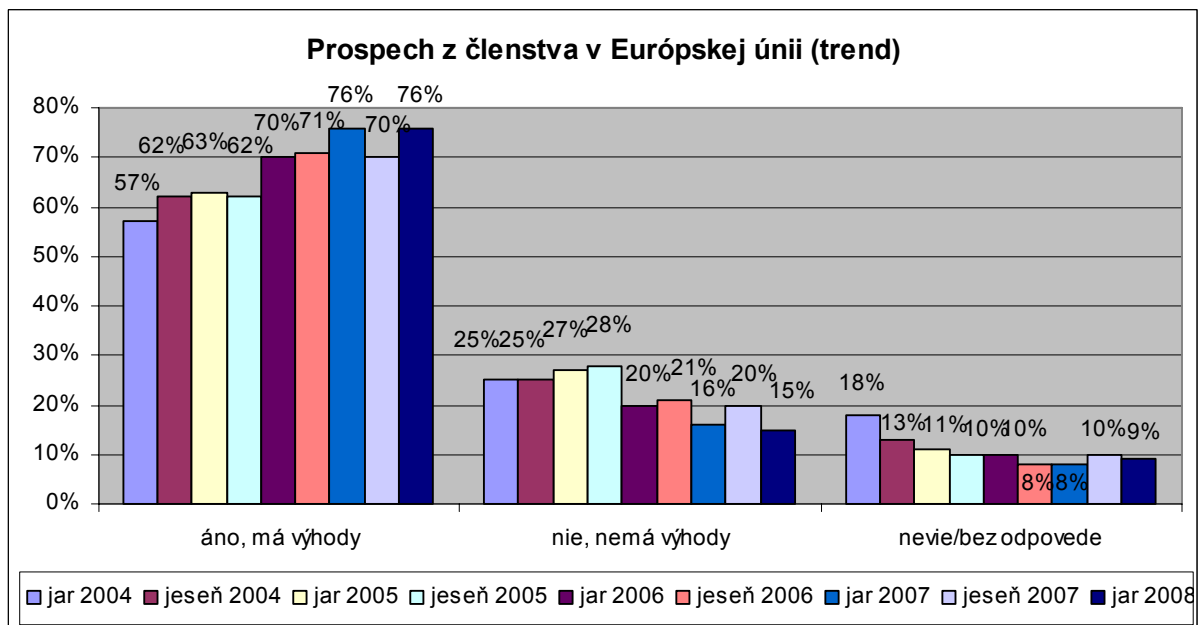
### 3.2. Prospech z členstva v Európskej únii

Hodnotenie členstva Slovenskej republiky v Európskej únii nepochybne úzko súvisí s tým, ako hodnotia občania prospech a výhody, ktoré krajiny vstupom do únie získala. Viac ako tri štvrtiny Slovákov (76%) si myslia, že Slovensko má výhody zo vstupu do EÚ, zatiaľ čo v EÚ27 tento názor zastáva iba niečo vyše polovice občanov (54%).

*Otázka: Ak zvážite všetky okolnosti, povedali by ste, že Slovensko má alebo nemá prospech a výhody zo vstupu do Európskej únie?*



V prípade hodnotenia prospechu z členstva v EÚ nepozorujeme trend poklesu a následnej stabilizácie, tak ako v prípade hodnotenia členstva v EÚ ako takého. Za posledný rok môžeme pozorovať mierne kolísanie názorov na túto otázku, pričom po poklese na jeseň 2007 došlo na jar 2008 k opätovnému nárastu a vyrovnaníu „slovenského rekordu“ z jari 2007, keď až 76% slovenských občanov sa priklonilo k názoru, že Slovensko má výhody z členstva v Európskej únii.



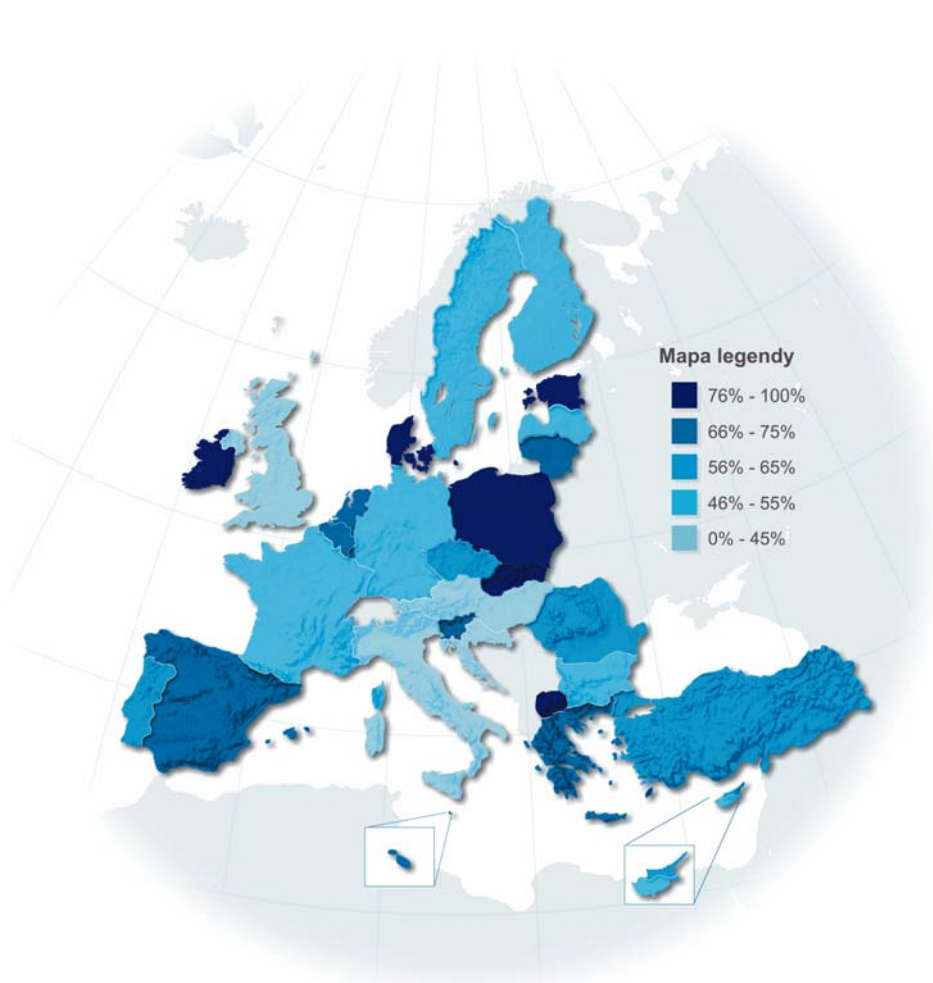
Slovensko sa tak v rebríčku krajín EÚ radí na piate miesto v počte občanov, ktorí sa domnievajú, že ich krajina mala prospech a výhody zo vstupu do Európskej únie.

Otázka: QA8. Ak zvažíte všetky okolnosti, povedali by ste, že (NAŠA KRAJINA) má alebo nemá prospech a výhody zo vstupu do Európskej únie?

Odpovede: áno, má výhody

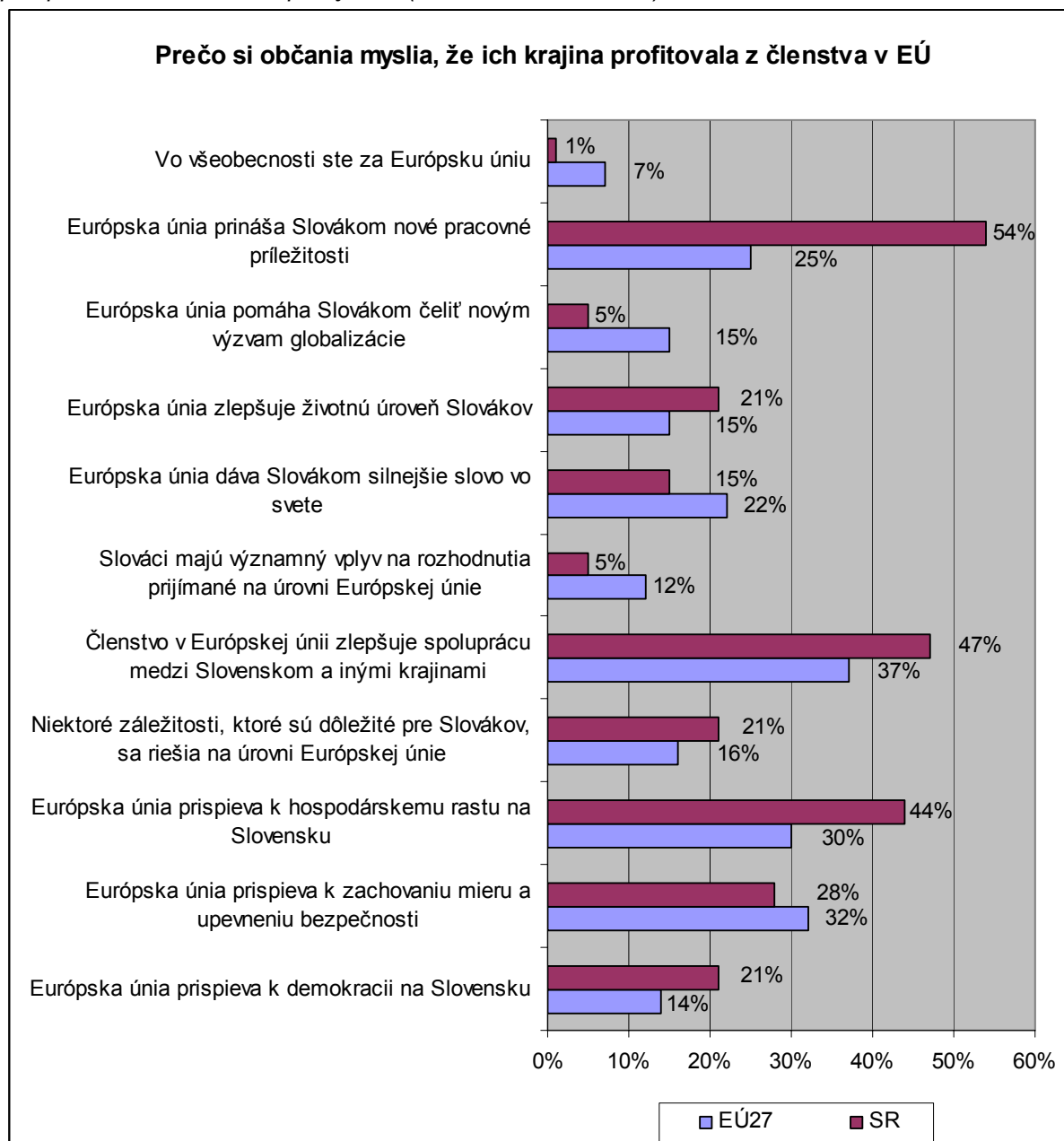
	IE	82%
	DK	77%
	PL	77%
	EE	76%
	SK	76%
	LT	75%
	EL	73%
	SI	71%
	BE	70%
	NL	70%
	MT	69%
	LU	68%
	ES	66%
	RO	65%
	CZ	64%
	PT	61%
	DE	55%
	CY*	55%
	EÚ27	54%
	FI	51%
	SE	50%
	FR	49%
	LV	48%
	BG	47%
	IT	37%
	AT	36%
	UK	36%
	HU	36%
	MK	82%
	TR	58%
	HR	44%

\* CY(toc) = 61%



Tí slovenskí občania, ktorí si myslia, že ich krajina má prospech a výhody z členstva v Európskej únii, uvádzajú najčastejšie ako dôvod tohoto svojho pohľadu to, že EÚ prináša Slovákom nové pracovné príležitosti (54%), členstvo v EÚ zlepšuje spoluprácu medzi Slovenskom a inými krajinami (47%) a EÚ prispieva k hospodárskemu rastu na Slovensku (44%).

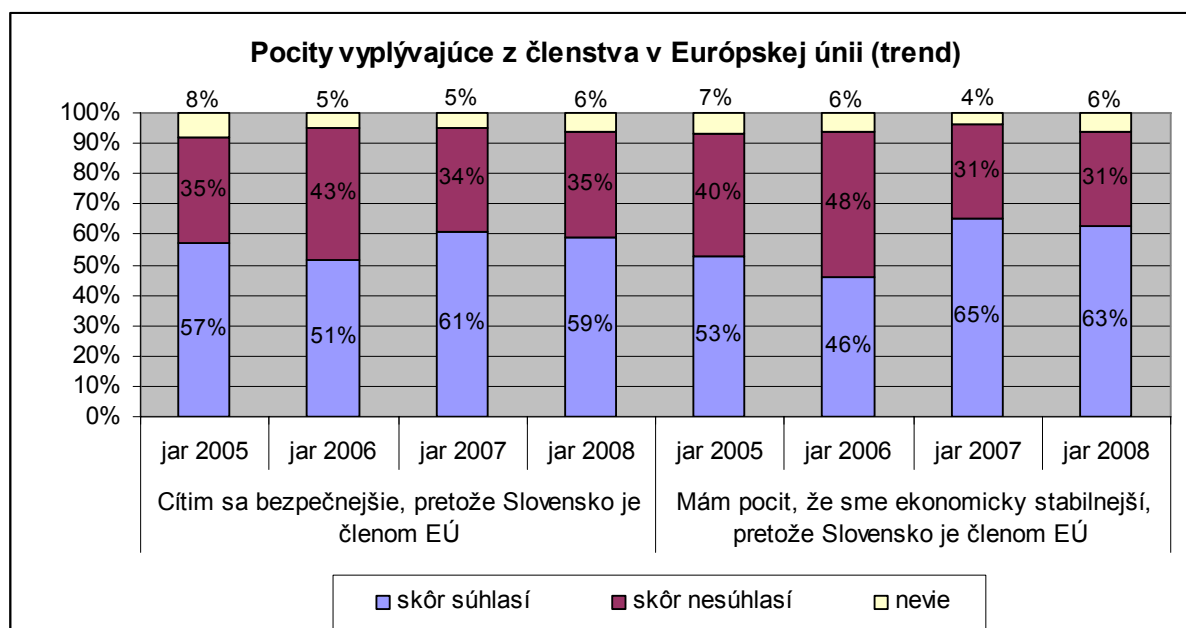
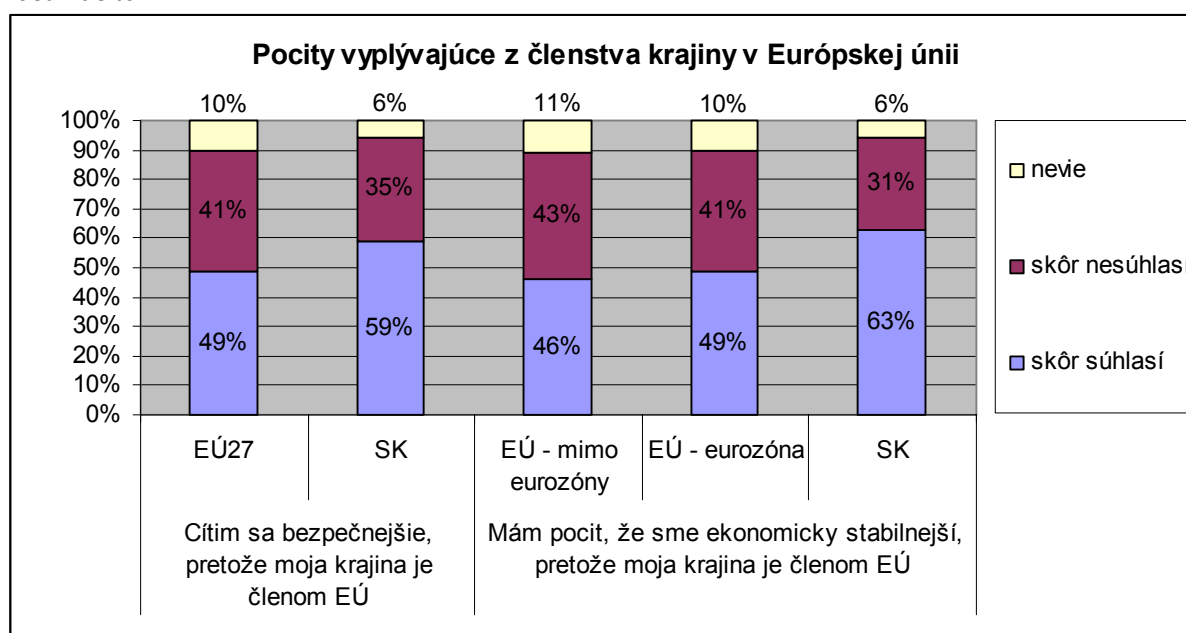
*Otázka: Ktoré z nasledujúcich možností sú hlavné dôvody, prečo si myslíte, že Slovensko má prospech z členstva v Európskej únii? (maximálne 3 možnosti)*



### 3.3. Európska únia - bezpečnosť a prosperita

To, že Slováci vnímajú Európsku úniu, a členstvo svojej krajiny v nej, pozitívnejšie než je celoeurópsky priemer, sa prejavilo aj v odpovediach na ďalšie dve otázky v prieskume Eurobarometer. Kým menej ako polovica (49%) občanov EÚ27 sa cíti bezpečnejšie vďaka tomu, že ich krajina je členom EÚ, na Slovensku sa vďaka členstvu svojej krajiny v EÚ cíti bezpečnejšie až 59% občanov. A dokonca až 63% Slovákov má pocit, že sme ekonomicky stabilnejší, pretože naša krajina je členom EÚ. V členských krajinách Európskej únie, ktoré sú aj členmi eurozóny, má pritom pocit ekonomickej stability vyplývajúcej z členstva v EÚ iba 49% občanov a v krajinách EÚ ktoré nie sú členmi eurozóny (kam zatiaľ patrí aj Slovenská republika) má tento pocit iba 46% občanov. Z pohľadu trendov, v oboch ukazovateľoch nedošlo od posledného prieskumu, kedy boli tieto otázky respondentom položené (teda na jar 2007), k žiadnemu výraznému názorovému posunu.

*Otázka: Povedzte mi pre každý z nasledujúcich výrokov, či s ním skôr súhlasíte alebo skôr nesúhlasíte?*



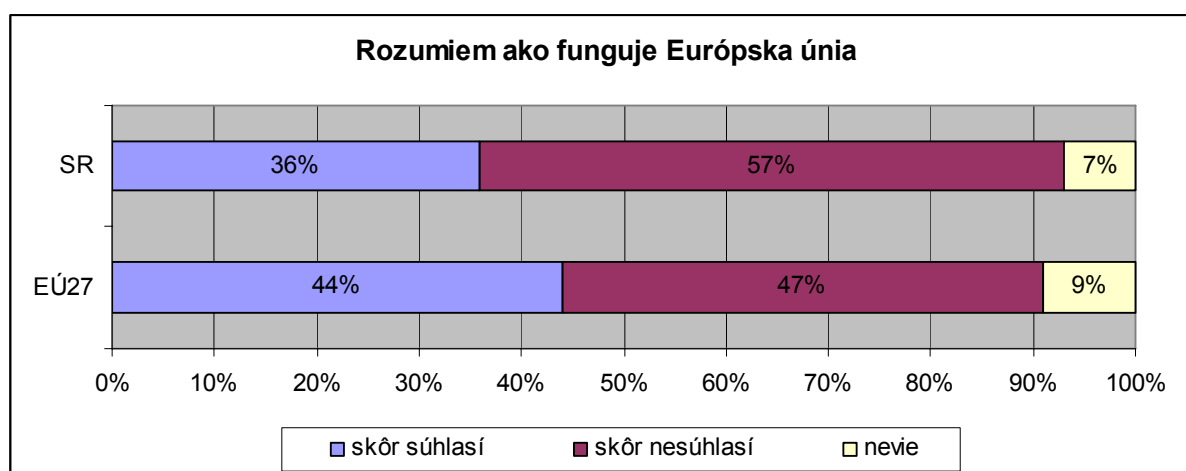
### 3.4. Berú sa záujmy Slovenska v Európskej únii do úvahy?

Tento europozitívny a eurooptimistický obraz občanov Slovenskej republiky dostáva vážnu trhlinu pri pohľade na odpovede na ďalšiu sadu otázok, ktoré respondenti zodpovedali v prieskume Eurobarometer. Až 73% občanov si nemyslí, že ich hlas má váhu v Európskej únii, zatiaľ čo v EÚ27 si to myslí 57% občanov. Pritom to, že ich hlas nemá váhu v ich vlastnej krajine si myslí iba 62% občanov SR (45% občanov EÚ27). Až 73% Slovákov si však nemyslí, že slovenská vláda počúva ich hlas ohľadne európskych záležitostí. V EÚ27 takto hodnotí svoju vládu iba 63% občanov. Až 72% slovenských občanov si nemyslí, že členovia Európskeho parlamentu počúvajú ich hlas ohľadne európskych záležitostí. V EÚ27 tento názor zastáva 61% občanov. Rovnako 72% slovenských občanov si nemyslí, že Európska komisia počúva ich hlas ohľadne európskych záležitostí. V EÚ27 tento názor zastáva opäť iba 61% občanov.

Iba 41% občanov Slovenskej republiky súhlasí s názorom, že hlas Slovenska má v EÚ váhu zatiaľ čo až 47% občanov s týmto názorom nesúhlasí. V EÚ27 pritom až 61% občanov súhlasí s názorom, že hlas ich krajiny má váhu v Európskej únii. Väčšina Slovákov (54%) si zároveň myslí, že Európska únia vnucuje svoje názory Slovensku. V EÚ27 si 60% občanov myslí, že EÚ vnucuje svoje názory ich krajine.

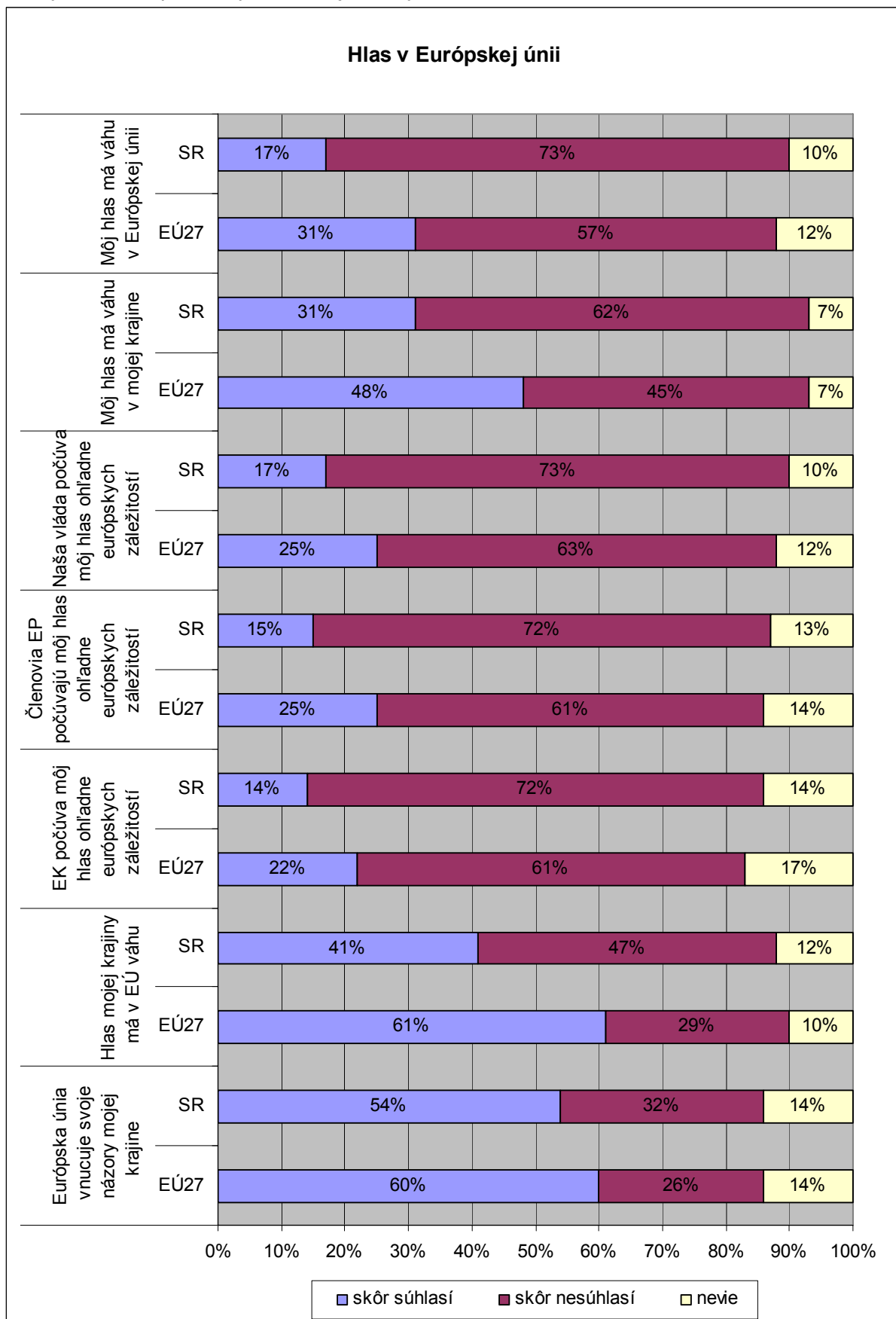
Z týchto čísel vyplýva, že Slováci na jednej strane nemajú pocit, že by mali významnejší, či dokonca akýkoľvek vplyv na dianie v Európskej únii, alebo žeby národné či európske inštitúcie načúvali ich hlasu, pokiaľ ide o európske záležitosti a naopak skôr majú pocit, že EÚ nanucuje svoje názory ich krajine. Zdá sa však, že občania Slovenskej republiky sú s týmto stavom nielen zmierení, ale dokonca aj spokojní. Napriek uvedenému totiž väčšina občanov nielenže dôveruje Európskej únii ako celku, a tiež jej jednotlivým inštitúciám, ale zároveň si myslí, že Slovenska má prospech a výhody z členstva v EÚ. Tieto výsledky preto nesvedčia ani tak o aktívnom Európanstve Slovákov ako skôr o pasívnom prijímaní výhod vyplývajúcich z členstva v EÚ.

Svoju úlohu tu zrejme tiež zohráva skutočnosť, že väčšina (57%) slovenských občanov si nemyslí, že rozumie tomu ako funguje Európska únia (čo je o 10 percentuálnych bodov viac ako v EÚ27) a iba 36% sa domnieva, že tomu rozumie (o 8 percentuálnych bodov menej ako v EÚ27).

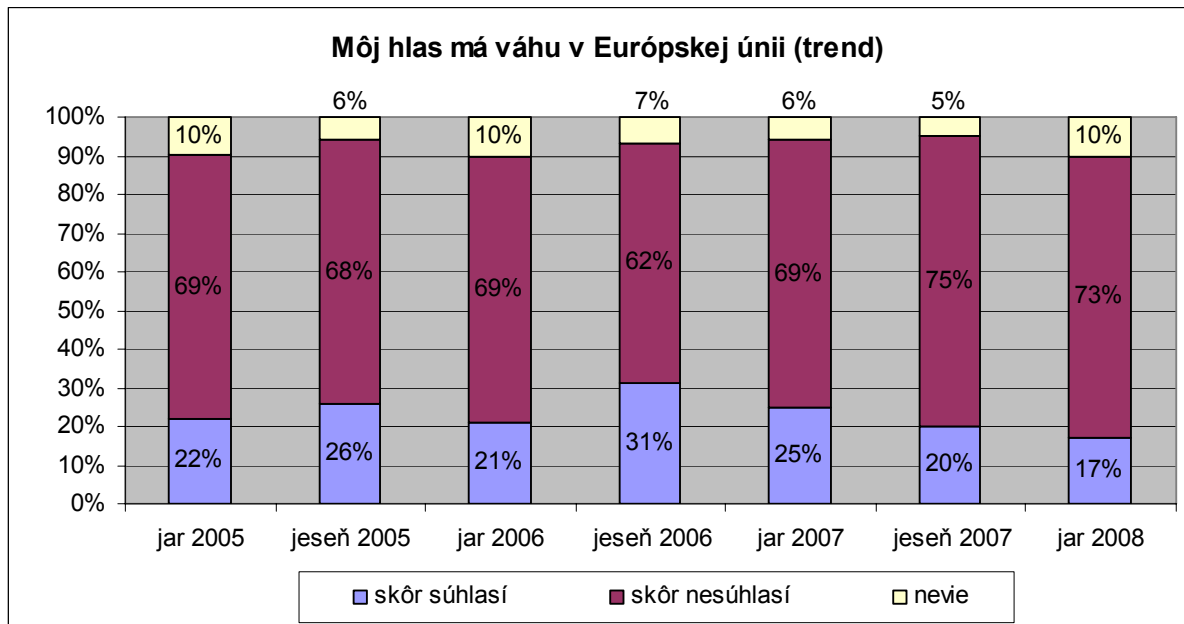




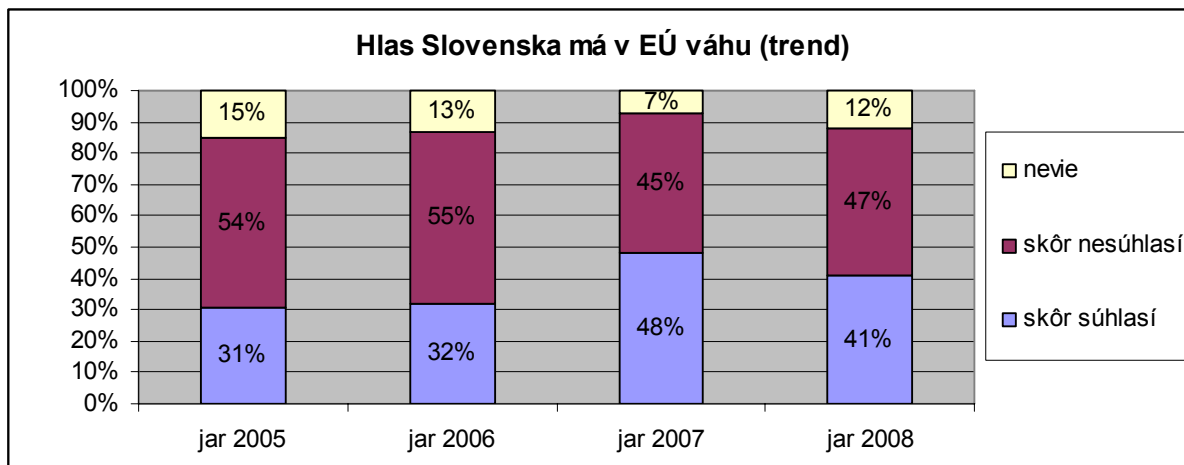
Otázky: Povedzte pre každý z nasledujúcich výrokov, či s ním skôr súhlasíte alebo skôr nesúhlasíte?



Od jesene 2006 môžeme pozorovať postupný nárast počtu slovenských občanov, ktorí sa nestotožňujú s názorom, že ich hlas má váhu v Európskej únii, zo 62% na 73% na jar 2008, aj keď v porovnaní s predchádzajúcim prieskumom došlo k poklesu o 2 percentuálne body. Na jar 2008 bol na Slovensku zároveň najnižší počet ľudí od jari 2005, ktorí si mysleli, že ich hlas má váhu v Európskej únii – iba 17% slovenských občanov zastávalo tento názor.



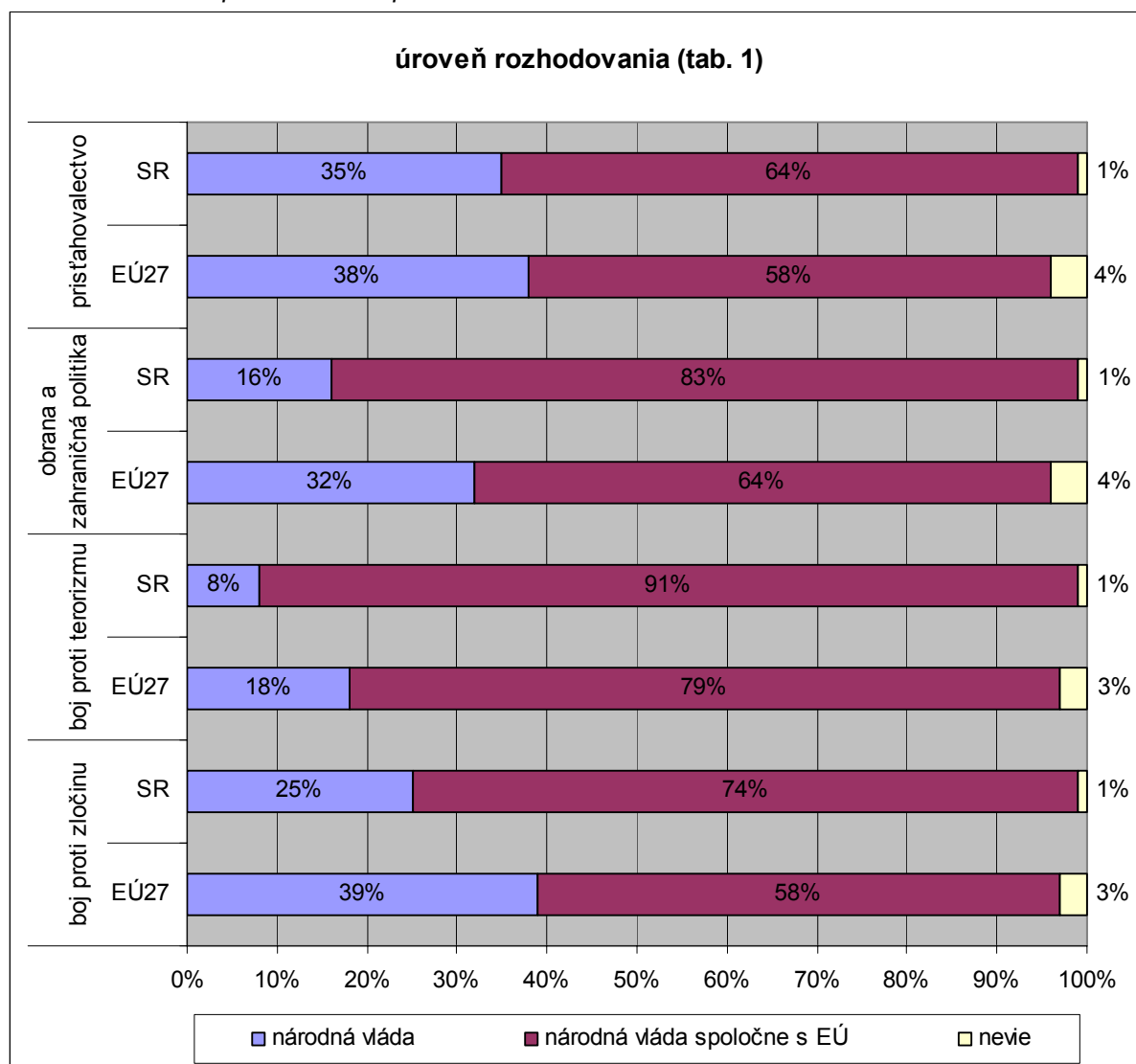
V porovnaní predchádzajúcim prieskumom klesol počet Slovákov, ktorí súhlasia s názorom, že hlas ich krajiny má v EÚ váhu zo 48% na 41% aj keď ich počet je stále výrazne vyšší ako tomu bolo v rokoch 2005 a 2006. Opäť však prevažuje názor, že hlas Slovenska v EÚ nemá váhu.



### 3.5. Úroveň rozhodovania

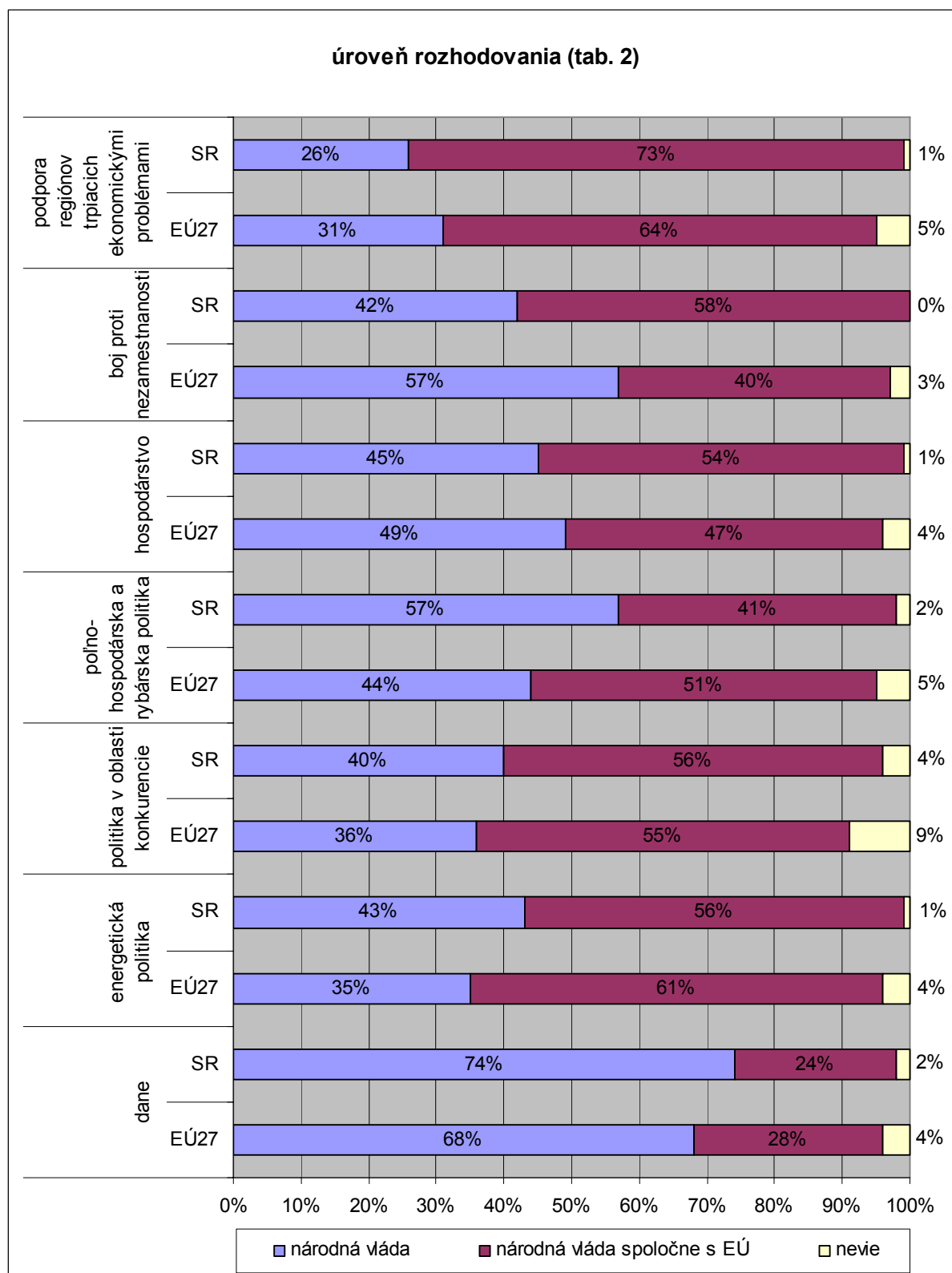
Výrazná väčšina občanov Slovenskej republiky sa prikláňa k tomu, aby v takých oblastiach ako boj proti zločinu, boj proti terorizmu, obrana a zahraničná politika a prisťahovalectvo rozhodovala národná vláda spoločne s Európskou úniou. Slováci sa navyše k spoločnému rozhodovaniu v týchto oblastiach prikláňajú oveľa viac ako občania EÚ27. Ide o dlhodobý postoj slovenských občanov k týmto oblastiam. Dôvodom je s najväčšou pravdepodobnosťou predpoklad slovenských občanov, že Slovensko ako malá krajina nie je schopná sama zabezpečiť svoju bezpečnosť a preto musí v tejto oblasti úzko spolupracovať s inými krajinami. Prejavujú sa pritom zrejme aj protiamerické nálady, ktoré spôsobujú, že Slováci sa prikláňajú viac k tomu, aby bezpečnosť a obranu zastrešovala Európska únia a nie NATO.

*Otázka: Pre každú z nasledujúcich oblastí myslíte si, že by mala slovenská vláda rozhodovať samostatne alebo spoločne s Európskou úniou?*

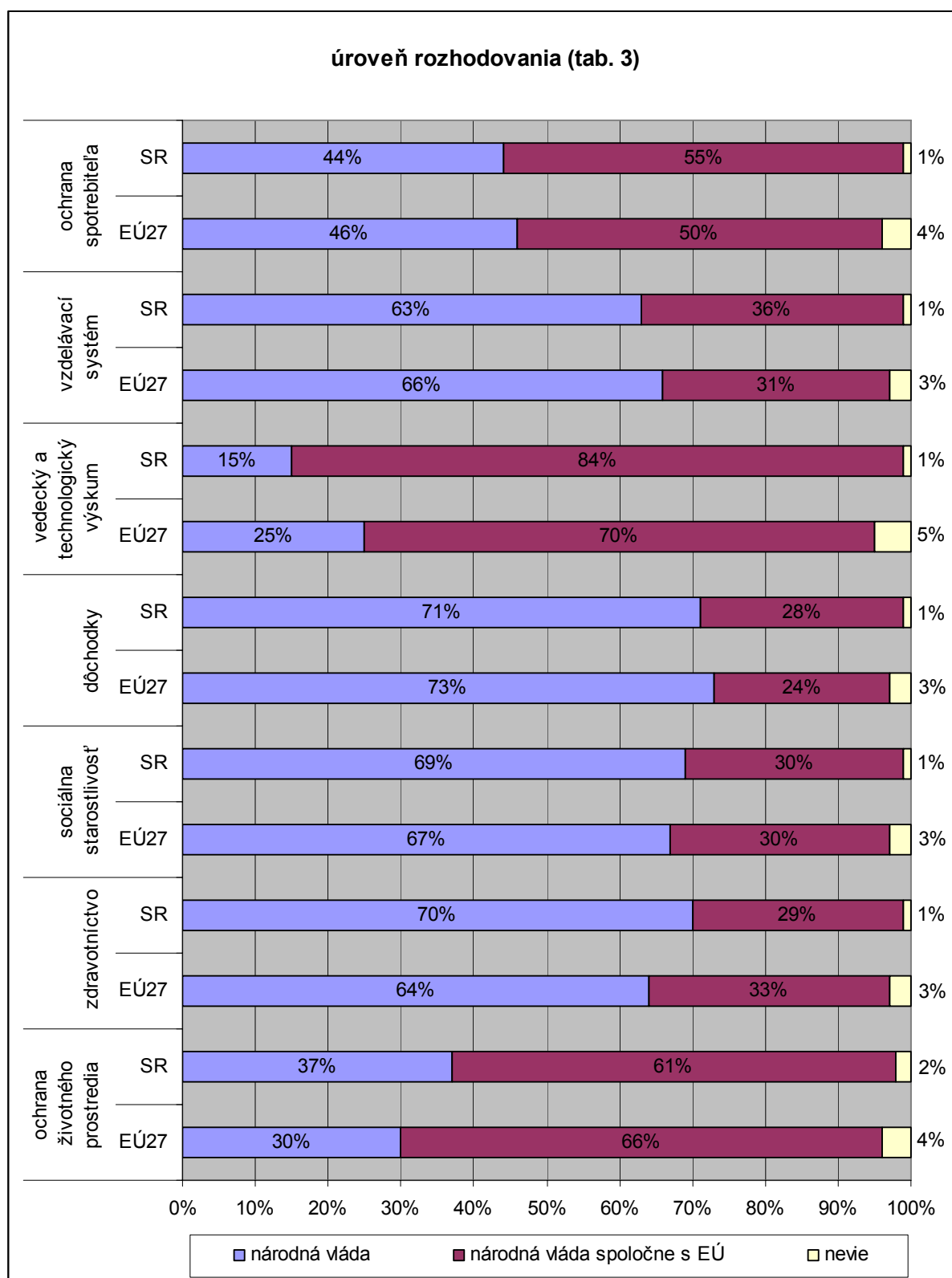


Spoločné rozhodovanie národnej vlády s Európskou úniou preferujú Slováci aj v takých oblastiach ako podpora regiónov trpiacich ekonomickými problémami, boj proti nezamestnanosti, politika v oblasti konkurencie, energetická politika a hospodárstvo. Dôvodom je zrejme to, že podobne ako v prípade bezpečnostných otázok, slovenskí občania predpokladajú, že takéto spolurozhodovanie prinesie na Slovensko aj určitú finančnú pomoc vo forme Štrukturálnych fondov a Kohézneho fondu, resp. že Slovensko ako malá krajina aj tak nemá šancu robiť samostatnú politiku v daných oblastiach v globalizovanom svete.

V prípade poľnohospodárstva sa však väčšina občanov SR (57%) prikláňa k tomu, aby v tejto oblasti rozhodovala slovenská vláda samostatne, zatiaľ čo v rámci EÚ27 sa väčšina (51%) občanov prikláňa k tomu aby o tejto oblasti rozhodovala národná vláda spoločne s EÚ. Úplne jednoznačne slovenskí občania odmietajú spolurozhodovanie slovenskej vlády a EÚ v oblasti daní, keď 74% občanov preferuje aby o tejto oblasti rozhodovala výlučne národná vláda, čo je o 6 percentuálnych bodov viac ako je celoeurópsky priemer.



Slováci preferujú spolurozhodovanie slovenskej vlády s Európskou úniou v oblastiach vedeckého a technologického výskumu, ochrany životného prostredia a ochrany spotrebiteľa. Naopak v oblasti dôchodkov, zdravotníctva, sociálnej starostlivosti a vzdelávania by rozhodovanie malo ostať v exkluzívnej kompetencii národnej vlády.

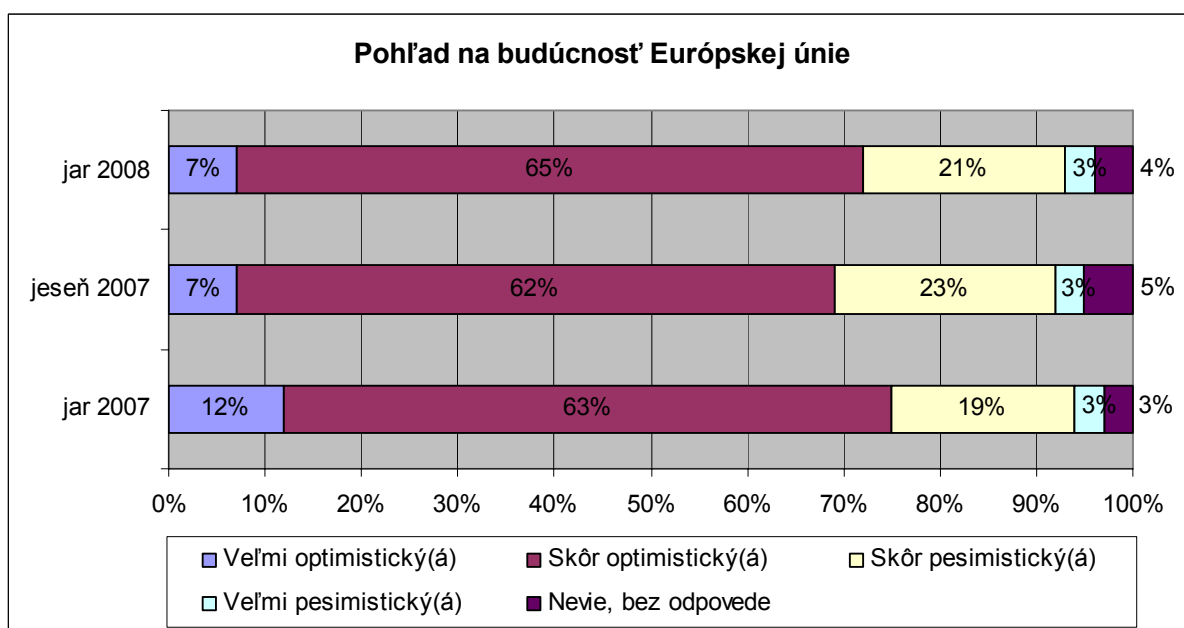
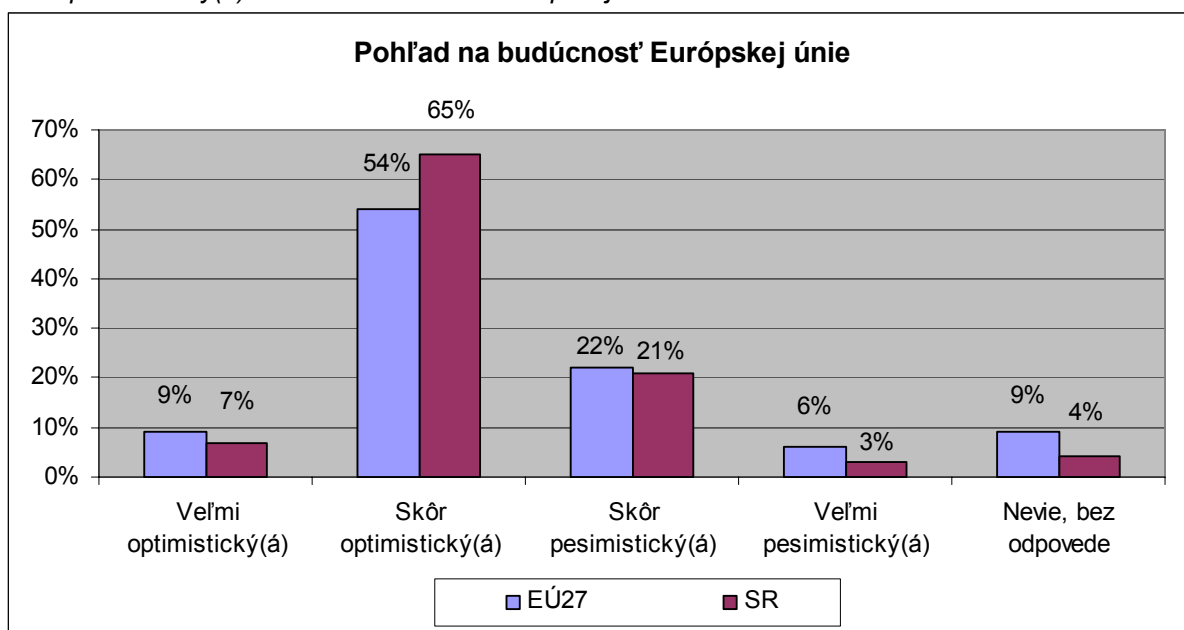


## 4. Budúcnosť európskej integrácie

### 4.1. Budúcnosť Európskej únie

Slováci majú na budúcnosť európskej integrácie výrazne optimistický pohľad. Takmer dve tretiny (65%) občanov SR majú skôr optimistický pohľad na budúcnosť Európskej únie (zber dát sa realizoval pred írskym referendom o Lisabonskej zmluve), čo je o 11 percentuálnych bodov viac ako je celoeurópsky priemer. Ďalších 7% slovenských občanov je v súvislosti s budúcnosťou EÚ dokonca veľmi optimistických. Skôr pesimistických a veľmi pesimistických je ohľadne budúcnosti Európskej únie menej ako štvrtina (24%) Slovákov. Z pohľadu trendov nedošlo od posledného prieskumu k žiadnym významným posunom takže môžeme konštatovať, že Slováci si vysokú mieru optimizmu týkajúcu sa budúcnosti Európskej únie zachovávali počas uplynulých dvanástich mesiacov.

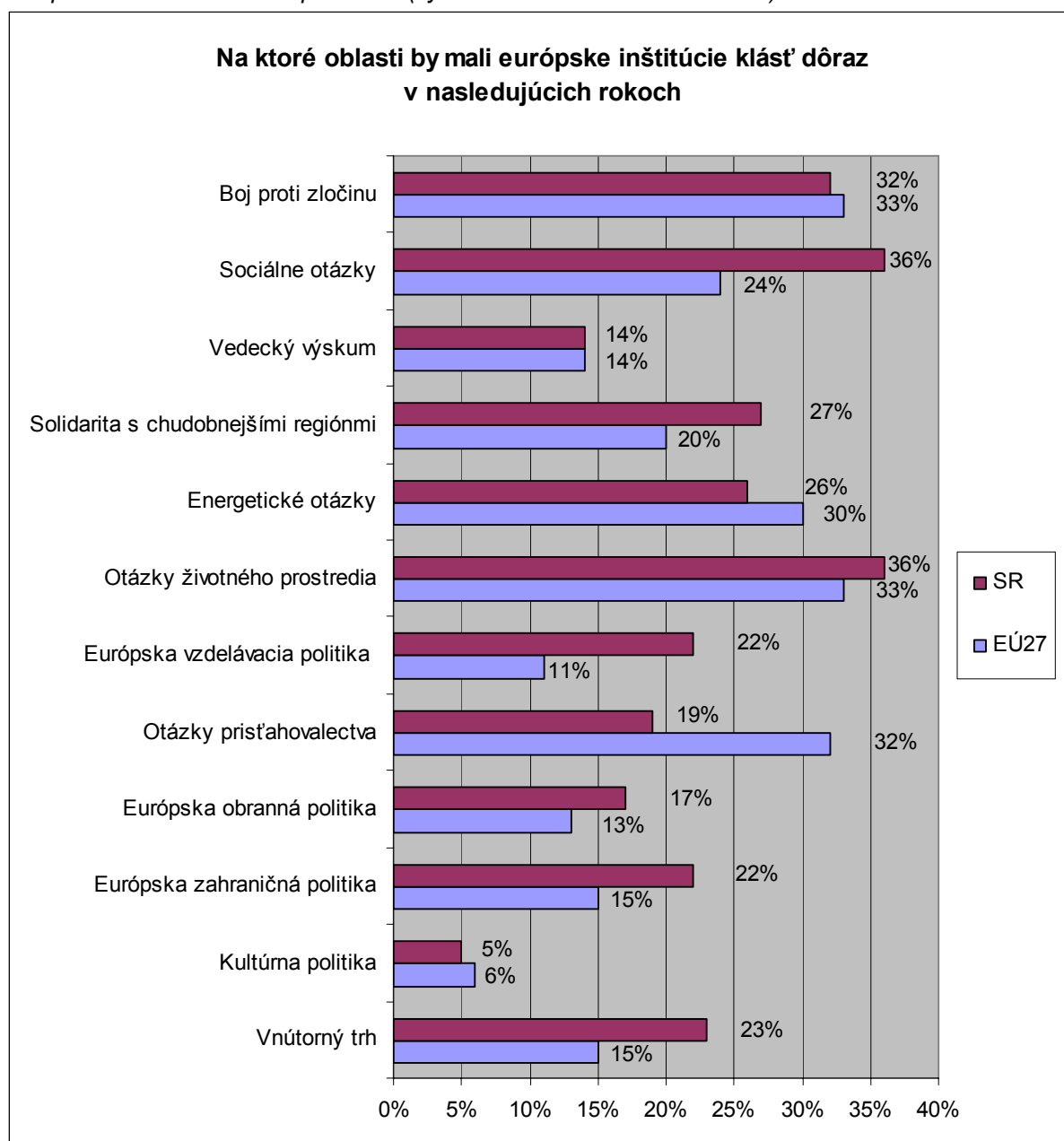
*Otázka: Povedali by ste, že ste veľmi optimistický(á), skôr optimistický(á), skôr pesimistický(á) alebo veľmi pesimistický(á) ohľadne budúcnosti Európskej únie...?*



#### 4.2. Priority európskeho integračného procesu v najbližších rokoch

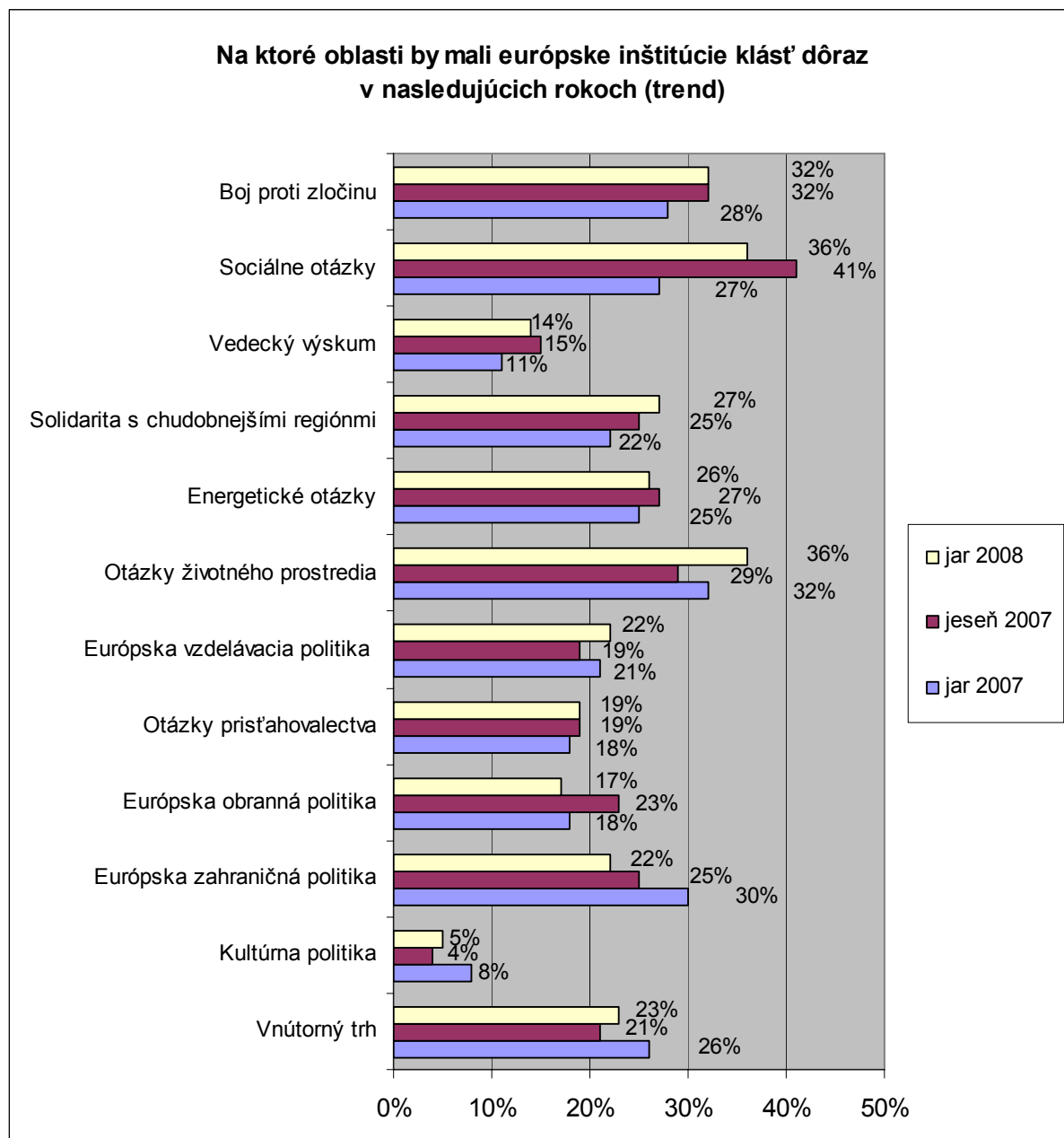
Podľa občanov Slovenskej republiky by sa Európska únia mala v najbližších rokoch zamerať na sociálne otázky, otázky životného prostredia a boj proti zločinu. Sociálne otázky by sa mali stať prioritou Európskej únie podľa 36% občanov SR, zatiaľ čo v EÚ27 si iba 24% občanov myslí, že táto oblasť by mala byť prioritou EÚ.

*Otázka: Európska integrácia sa v posledných rokoch sústredila na rôzne záležitosti. Podľa Vášho názoru, na ktoré oblasti by mali európske inštitúcie klásť dôraz v nasledujúcich rokoch, aby sa Európska únia v budúcnosti posilnila? (vyberte si maximálne tri možnosti)*



Väčšia zhoda panuje medzi občanmi SR a EÚ27 v otázke životného prostredia, ktoré za prioritu považuje 36% Slovákov a 33% občanov EÚ27. Slováci sa s celoeurópskym priemerom zhodujú aj v otázke boja proti zločinu, ktorý by mal byť prioritou EÚ podľa 32% občanov SR a 33% občanov EÚ27. Podobný rozdiel ako v prípade pohľadu na sociálne otázky existuje medzi názormi slovenských občanov a európskym priemerom aj v prípade pohľadu na otázku prisťahovalectva. V tomto prípade však väčší dôraz na riešenie tejto

otázky na úrovni EÚ prikladajú občania EÚ27, z ktorých 32% si myslí, že Európska únia by sa v najbližších rokoch mala venovať aj tejto otázke, zatiaľ čo na Slovensku si to myslí iba 19% občanov. Slováci sa viac ako občania EÚ27 prikláňajú k tomu, aby sa Európska únia v najbližších rokoch venovala takým témam, ako sú solidarita s chudobnejšími regiónmi, vnútorný trh, európska vzdelávacia politika a európska zahraničná politika.



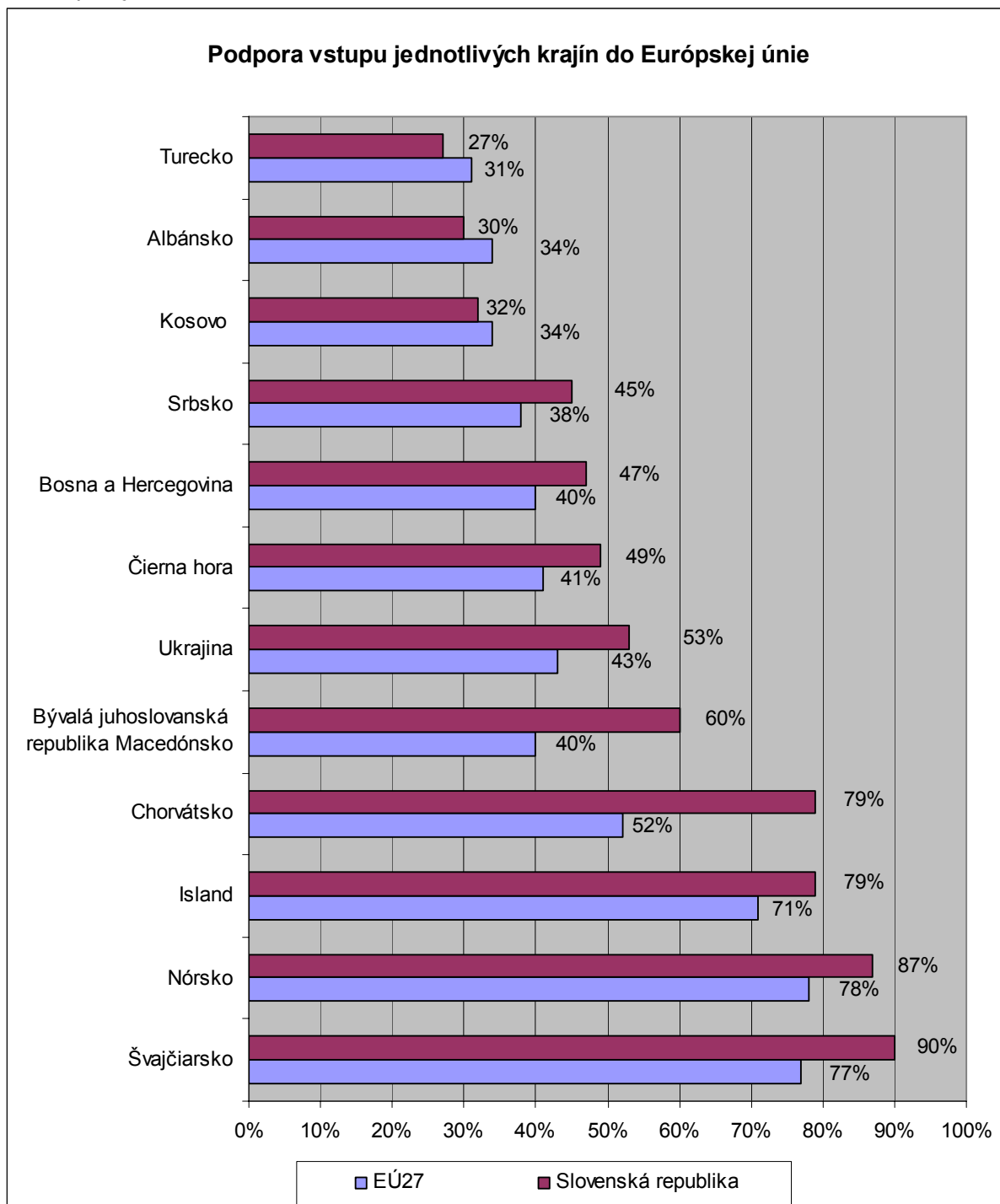
Z pohľadu trendov došlo za uplynulý rok k niekoľkým výrazným zmenám v názoroch Slovákov na priority Európskej únie v nasledujúcich rokoch. Kým od jari do jesene 2007 sa počet občanov SR, ktorí za jednu z priorít EÚ v nasledujúcich rokoch označili sociálne otázky, prudko zvýšil z 27% na 41%, teda o 14 percentuálnych bodov, od jesene 2007 do jari 2008 klesol o 5 percentuálnych bodov. Klesajúci trend má prioritizácia Európskej zahraničnej politiky, ktorú za jednu z priorít EÚ v nasledujúcich rokoch označilo na jar 2007 30% Slovákov, na jeseň 2007 len 25% Slovákov a na jar 2008 už iba 22% slovenských občanov. Naopak Slováci zvýšili dôraz na otázky životného prostredia, ktoré na jeseň 2007 označilo ako jednu z oblastí, ktorej by Európska únia v nasledujúcich rokoch mala venovať zvýšenú pozornosť, 29% občanov a na jar 2008 už 36% občanov Slovenskej republiky.



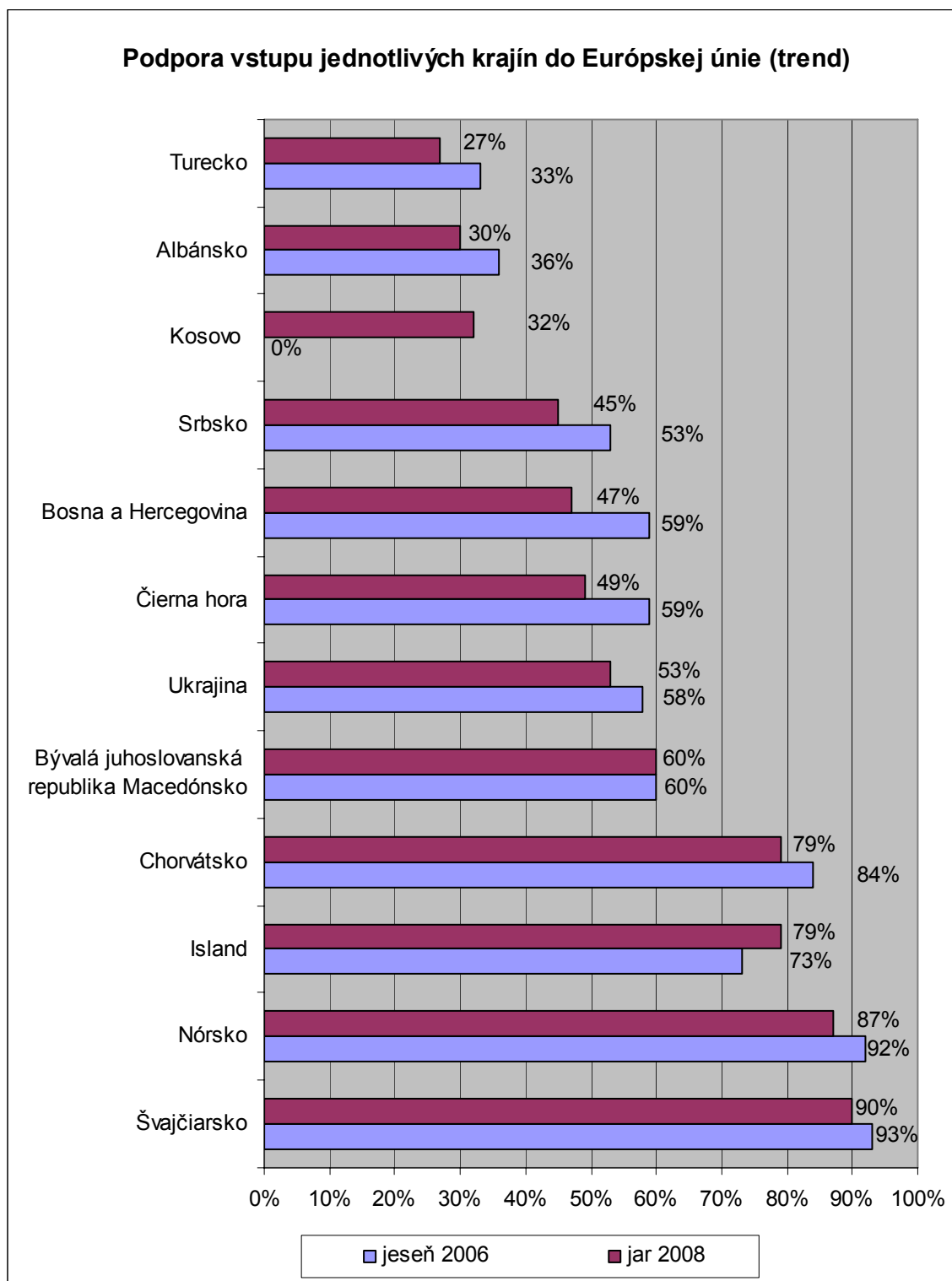
#### 4.3. Rozšírenie Európskej únie

Slováci sú viac naklonení vstupu nových krajín do Európskej únie než je celoeurópsky priemer. Najvyššiu podporu má na Slovensku, podobne ako v EÚ27, vstup Švajčiarska, Nórska, Islandu a Chorvátska. Okrem týchto krajín má nadpolovičnú podporu slovenských občanov už iba Bývalá juhoslovanská republika Macedónsko a prekvapujúco Ukrajina. Vstup Čiernej Hory, Bosny a Hercegoviny a Srbska do Európskej únie podporuje menej ako polovica Slovákov, aj keď podpora pre tieto krajiny je na Slovensku vyššia ako je európsky priemer.

Otázka: Boli by ste v budúcnosti pre alebo proti vstupu každej z nasledujúcich krajín alebo území do Európskej únie?



Najmenšiu podporu pre vstup do únie majú Kosovo, Albánsko a Turecko. V prípade týchto troch krajín navyše platí, že podpora pre ich vstup do EÚ je na Slovensku nižšia než je európsky priemer. Dokonca v prípade týchto troch krajín je nadpolovičná väčšina Slovákov proti ich členstvu v Európskej únii.



Najväčší rozdiel v názoroch občanov SR a EÚ27 je v pohľade na Chorvátsko, ktorého vstup do Európskej únie podporuje na Slovensku až 79% občanov, čo je o 27 percentuálnych bodov viac ako v EÚ27.

Z pohľadu trendu však môžeme konštatovať, že v porovnaní s prieskumom uskutočneným na jeseň 2006, kedy sa táto otázka naposledy objavila v prieskume Eurobarometer, klesla na Slovensku podpora pre všetky krajiny, s ktorými sa hoc aj teoreticky uvažuje ako ďalšími adeptmi na členstvo, s výnimkou Bývalej juhoslovanskej republiky Macedónsko, ktoré si zachovalo rovnakú úroveň podpory a Islandu u ktorého podpora dokonca stúpila. Zrejme najprekvapujúcejší je pokles podpory v prípade Srbska, Čiernej Hory a Bosny a Hercegoviny, u ktorých podpora pre ich vstup do EÚ klesla na Slovensku pod 50%.

V prípade Srbska je pokles z 53% na 45% prekvapujúci jednak vzhľadom na tradične proslovanské nálady Slovákov ako aj vzhľadom na to, že Srbsko je prioritnou krajinou z hľadiska slovenskej zahraničnej politiky a slovenskí predstavitelia dlhodobo vyjadrujú podporu vstupu Srbska do EÚ. Dôvodom zmeny názoru občanov SR môžu byť vnútropolitické problémy Srbska, ktoré viedli k rozpadu vlády a predčasným parlamentným voľbám, nevyriešená otázka dolapenia Ratka Mladiča a Radovana Karadžića, obvinených z vojnových zločinov a tiež nestabilná situácia súvisiaca s vyhlásením samostatnosti Kosova.

V prípade Bosny a Hercegoviny je pokles z 59% na 47% prekvapujúci preto, že táto krajina za uplynulý rok spravila mimoriadny pokrok v riešení problémov, ktoré ju po ukončení vojnového konfliktu roky sužovali. Tento pokrok sa navyše udial pod patronátom a s výrazným príspevom slovenského diplomata Miroslava Lajčáka, vďaka čomu bol progres dosiahnutý v Bosne a Hercegovine na Slovensku silne medializovaný. Na druhej strane práve silná medializácia situácie v Bosne a Hercegovine mohla spôsobiť, že si Slováci uvedomili hĺbku problémov v tejto krajine, čo mohlo byť príčinou poklesu podpory pre členstvo tejto krajiny v EÚ.

No a nakoniec v prípade Čiernej Hory je pokles z 59% na 49% prekvapujúci preto, že tejto krajine sa vnútorné konflikty, aké môžeme sledovať v prípade Srbska a Bosny a Hercegoviny (a dokonca aj v prípade Slováckmi zatiaľ podporovanej Bývalej juhoslovanskej republiky Macedónsko) vyhýbajú, takže z tohto hľadiska nemôžeme Čiernu Horu považovať za problematickú krajinu.

## Záver

Prieskum Eurobarometer č. 69 potvrdil, že na Slovensku naďalej panuje menšia spokojnosť so životom, ako je európsky priemer.

Väčšina občanov Slovenskej republiky v nasledujúcich 12 mesiacoch neočakáva žiadnu zmenu týkajúcu sa ich života celkovo. Pokiaľ však ide o očakávania týkajúce sa ekonomickej situácie vo svojej krajine, sú Slováci naladení oveľa pozitívnejšie než je celoeurópsky priemer. Ale aj na Slovensku je viac tých, ktorí očakávajú zhoršenie, než tých ktorí očakávajú zlepšenie.

Pokiaľ ide o očakávania občanov týkajúce sa finančnej situácie domácnosti v nasledujúcich dvanástich mesiacoch, Slováci sú trochu menej optimisticky naladení ako v prípade očakávaní týkajúcich sa ekonomickej situácie v ich vlasti, ale na druhej strane sú aj menej pesimistickí.

Podľa občanov Slovenskej republiky, rovnako ako pre občanov EÚ27, najdôležitejšími problémami, ktorým musí ich krajina v súčasnosti čeliť sú rastúce ceny / inflácia, nezamestnanosť, ekonomická situácia, systém zdravotnej starostlivosti a kriminalita.

Slovenská republika patrí tradične k tým krajinám EÚ27, ktorých občania majú vysokú dôveru k Európskej únii. Európskej únii dôverujú dve tretiny Slovákov. Slovenská republika vykazuje aj vysokú úroveň dôvery k jednotlivým inštitúciám Európskej únie. Najvyššia miera dôvery panuje na Slovensku tradične k Európskemu parlamentu, na druhom mieste je Európska komisia a na treťom mieste sú Rada Európskej únie a Európska centrálna banka

Slováci majú tradične vyššiu dôveru k médiám ako k štátnym inštitúciám. Zároveň slovenskí občania dôverujú médiám viac ako občania EÚ27. Na druhej strane dôvera k vláde je v súčasnosti na Slovensku vyššia ako je celoeurópsky priemer napriek tomu, že za posledný rok došlo k jej poklesu.

Slovensko patrí tradične ku krajinám, ktorých väčšina občanov považuje členstvo v Európskej únii za dobrú vec. Navyše viac ako tri štvrtiny Slovákov si myslia, že Slovensko má výhody zo vstupu do EÚ, zatiaľ čo v EÚ27 tento názor zastáva iba niečo vyše polovice občanov.

Tí slovenskí občania, ktorí si myslia, že ich krajina má prospech a výhody z členstva v Európskej únii, uvádzajú najčastejšie ako dôvod tohoto svojho pohľadu to, že EÚ prináša Slovákom nové pracovné príležitosti, členstvo v EÚ zlepšuje spoluprácu medzi Slovenskom a inými krajinami a EÚ prispieva k hospodárskemu rastu na Slovensku.

Väčšina občanov na Slovensku sa vďaka členstvu svojej krajiny v EÚ cíti bezpečnejšie. Takmer dve tretiny Slovákov majú pocit, že sme ekonomicky stabilnejší, pretože naša krajina je členom EÚ.

Tri štvrtiny Slovákov si nemyslia, že ich hlas má váhu v Európskej únii a nemyslia si ani že slovenská vláda počúva ich hlas ohľadne európskych záležitostí. Zhruba rovnaký počet slovenských občanov si nemyslí, že členovia Európskeho parlamentu resp. Európska komisia počúva ich hlas ohľadne európskych záležitostí.

Výrazná väčšina občanov Slovenskej republiky sa prikláňa k tomu, aby v takých oblastiach ako boj proti zločinu, boj proti terorizmu, obrana a zahraničná politika a prisťahovalectvo rozhodovala národná vláda spoločne s Európskou úniou. Spoločné rozhodovanie národnej vlády s Európskou úniou preferujú Slováci aj v takých oblastiach ako podpora regiónov trpiacich ekonomickými problémami, boj proti nezamestnanosti, politika v oblasti konkurencie, energetická politika a hospodárstvo.

V prípade poľnohospodárstva sa však väčšina občanov SR prikláňa k tomu, aby v tejto oblasti rozhodovala slovenská vláda samostatne. Úplne jednoznačne slovenskí občania odmietajú spolurozhodovanie slovenskej vlády a EÚ v oblasti daní.

Slováci majú na budúcnosť európskej integrácie výrazne optimistický pohľad.

Podľa občanov Slovenskej republiky by sa Európska únia mala v najbližších rokoch zamerať na sociálne otázky, otázky životného prostredia a boj proti zločinu.

Slováci sú viac naklonení vstupu nových krajín do Európskej únie než je celoeurópsky priemer. Najvyššiu podporu má na Slovensku vstup Švajčiarska, Nórska, Islandu a Chorvátska. Okrem týchto krajín má nadpolovičnú podporu slovenských občanov už iba Bývalá juhoslovanská republika Macedónsko a Ukrajina. Vstup Čiernej Hory, Bosny a Hercegoviny a Srbska do Európskej únie podporuje menej ako polovica Slovákov, aj keď podpora pre tieto krajiny je na Slovensku vyššia ako je európsky priemer.

## Špecifikácia výberovej vzorky

### **"STANDARD" EUROBAROMETER 69 TECHNICAL SPECIFICATIONS**

Between the 25<sup>th</sup> of March and the 04<sup>th</sup> of May 2008, TNS Opinion & Social, a consortium created between Taylor Nelson Sofres and TNS opinion, carried out wave 69.2 of the EUROBAROMETER, on request of the EUROPEAN COMMISSION, Directorate-General for Communication, "Research and Political Analysis".

The "STANDARD" EUROBAROMETER 69 is part of wave 69.2 and covers the population of the respective nationalities of the European Union Member States, resident in each of the Member States and aged 15 years and over. The "STANDARD" EUROBAROMETER 69 has also been conducted in the three candidate countries (Croatia, Turkey and the Former Yugoslav Republic of Macedonia) and in the Turkish Cypriot Community. In these countries, the survey covers the national population of citizens and the population of citizens of all the European Union Member States that are residents in these countries and have a sufficient command of the national languages to answer the questionnaire. The basic sample design applied in all states is a multi-stage, random (probability) one. In each country, a number of sampling points was drawn with probability proportional to population size (for a total coverage of the country) and to population density.

In order to do so, the sampling points were drawn systematically from each of the "administrative regional units", after stratification by individual unit and type of area. They thus represent the whole territory of the countries surveyed according to the EUROSTAT NUTS II (or equivalent) and according to the distribution of the resident population of the respective nationalities in terms of metropolitan, urban and rural areas. In each of the selected sampling points, a starting address was drawn, at random. Further addresses (every Nth address) were selected by standard "random route" procedures, from the initial address. In each household, the respondent was drawn, at random (following the "closest birthday rule"). All interviews were conducted face-to-face in people's homes and in the appropriate national language. As far as the data capture is concerned, CAPI (*Computer Assisted Personal Interview*) was used in those countries where this technique was available.

ABBREVIATIONS	COUNTRIES	INSTITUTES	N° INTERVIEWS	FIELDWORK DATES		POPULATION 15+
BE	Belgium	TNS Dimarso	1.003	01/04/2008	04/05/2008	8.786.805
BG	Bulgaria	TNS BBSS	1.000	27/03/2008	07/04/2008	6.647.375
CZ	Czech Rep.	TNS Aisa	1.014	02/04/2008	17/04/2008	8.571.710
DK	Denmark	TNS Gallup DK	1.005	02/04/2008	04/05/2008	4.432.931
DE	Germany	TNS Infratest	1.534	29/03/2008	28/04/2008	64.546.096
EE	Estonia	Emor	1.006	27/03/2008	21/04/2008	887.094
EL	Greece	TNS ICAP	1.000	28/03/2008	17/04/2008	8.691.304
ES	Spain	TNS Demoscopia	1.033	27/03/2008	26/04/2008	38.536.844
FR	France	TNS Sofres	1.040	27/03/2008	27/04/2008	46.425.653
IE	Ireland	TNS MRBI	1.004	28/03/2008	30/04/2008	3.375.399
IT	Italy	TNS Abacus	1.022	25/03/2008	26/04/2008	48.892.559
CY	Rep. of Cyprus	Synovate	504	31/03/2008	24/04/2008	638.900
CY(tcc)	Turkish Cypriot Comm.	KADEM	500	28/03/2008	30/04/2008	143.226
LV	Latvia	TNS Latvia	1.008	02/04/2008	29/04/2008	1.444.884
LT	Lithuania	TNS Gallup Lithuania	1.021	01/04/2008	22/04/2008	2.846.756
LU	Luxembourg	TNS ILReS	501	26/03/2008	29/04/2008	388.914
HU	Hungary	TNS Hungary	1.000	28/03/2008	26/04/2008	8.320.614
MT	Malta	MISCO	500	26/03/2008	16/04/2008	335.476
NL	Netherlands	TNS NIPO	1.041	01/04/2008	26/04/2008	13.017.690
AT	Austria	Österreichisches Gallup- Institut	1.000	27/03/2008	20/04/2008	7.004.205
PL	Poland	TNS OBOP	1.000	30/03/2008	23/04/2008	32.155.805
PT	Portugal	TNS EUROTESTE	1.001	26/03/2008	24/04/2008	8.080.915
RO	Romania	TNS CSOP	1.019	25/03/2008	23/04/2008	18.246.731
SI	Slovenia	RM PLUS	1.003	01/04/2008	27/04/2008	1.729.298
SK	Slovakia	TNS AISA SK	1.085	01/04/2008	20/04/2008	4.316.438
FI	Finland	TNS Gallup Oy	1.004	02/04/2008	04/05/2008	4.353.495
SE	Sweden	TNS GALLUP	1.007	28/03/2008	27/04/2008	7.562.263
UK	United Kingdom	TNS UK	1.306	01/04/2008	24/04/2008	50.519.877
HR	Croatia	Puls	1.000	28/03/2008	24/04/2008	3.734.300
TR	Turkey	TNS PIAR	1.003	29/03/2008	27/04/2008	47.583.830
MK	Former Yugoslav Rep. of Macedonia	TNS Brima	1.006	29/03/2008	06/04/2008	1.648.012
TOTAL			30.170	25/03/2008	04/05/2008	453.865.399

For each country a comparison between the sample and the universe was carried out. The Universe description was derived from Eurostat population data or from national statistics offices. For all countries surveyed, a national weighting procedure, using marginal and intercellular weighting, was carried out based on this Universe description. In all countries, gender, age, region and size of locality were introduced in the iteration procedure. For international weighting (i.e. EU averages), TNS Opinion & Social applies the official population figures as provided by EUROSTAT or national statistic offices. The total population figures for input in this post-weighting procedure are listed above.

Readers are reminded that survey results are estimations, the accuracy of which, everything being equal, rests upon the sample size and upon the observed percentage. With samples of about 1,000 interviews, the real percentages vary within the following confidence limits:

<b>Observed percentages</b>	10% or 90%	20% or 80%	30% or 70%	40% or 60%	50%
<b>Confidence limits</b>	± 1.9 points	± 2.5 points	± 2.7 points	± 3.0 points	± 3.1 points



## Dotazník

A	Naše číslo prieskumu
	(101-105)
	<input type="text"/> <input type="text"/> <input type="text"/> <input type="text"/> <input type="text"/>
EB69.1 A	
B	Kód krajiny
	(106-107)
	<input type="text"/> <input type="text"/>
EB69.1 B	
C	Klientove číslo prieskumu
	(108-110)
	<input type="text"/> <input type="text"/> <input type="text"/>
EB69.1 C	
D	Číslo rozhovoru
	(111-116)
	<input type="text"/> <input type="text"/> <input type="text"/> <input type="text"/> <input type="text"/> <input type="text"/>
EB69.1 D	
E	Verzia dotazníka
	(117)
	A
	B
	EB68.1 E

Q1	Aká je Vaša štátna príslušnosť? Povedzte mi prosím krajinu alebo krajiny, kde ste občanom (občiankou).
----	--

(MOŽNOSŤ VIACERÝCH ODPOVEDÍ)

(138-170)

Belgicko	1,
Dánsko	2,
Nemecko	3,
Grécko	4,
Španielsko	5,
Francúzsko	6,
Írsko	7,
Taliansko	8,
Luxembursko	9,
Holandsko	10,
Portugalsko	11,
Spojené Kráľovstvo (Veľká Británia, Severné Írsko)	12,
Rakúsko	13,
Švédsko	14,
Fínsko	15,
Cyperská republika (Juh)	16,
Česká republika	17,
Estónsko	18,
Maďarsko	19,
Lotyšsko	20,
Litva	21,
Malta	22,
Poľsko	23,
Slovensko	24,
Slovinsko	25,
Bulharsko	26,
Rumunsko	27,
Turecko	28,
Chorvátsko	29,
	30,
	31,
Iné krajiny: VYPIŠTE:	32,
Nevie, bez odpovede [NEPONÚKAJTE]	33,

EB68.1 Q1

AK INÁ ODPOVEĎ ALEBO NEVIE, UKONČITE ROZHOVOR

QA1	Keď sa stretnete s priateľmi, povedali by ste, že diskutujete o politických záležitostiach často, príležitostne alebo nikdy?
-----	--

(171)

často	1
príležitostne	2
nikdy	3
nevie, bez odpovede (NEPONÚKAJTE)	4

EB68.1 QA1

QA2	Keď ste presvedčený(á) o svojom názore, stane sa Vám niekedy, že presviedčate svojich priateľov, príbuzných alebo kolegov v práci, aby zdieľali rovnaký názor ako Vy? Stáva sa Vám to:
-----	--

(PREČÍTAJTE)

(172)

často	1
z času na čas	2
zriedka	3
nikdy	4
nevie, bez odpovede (NEPONÚKAJTE)	5

EB68.1 QA2

QA3	Celkovo ste veľmi spokojný(á), skôr spokojný(á), nie veľmi spokojný(á), vôbec nie spokojný(á) so životom, ktorý vediete?
-----	--

(PREČÍTAJTE)

(173)

veľmi spokojný(á)	1
skôr spokojný(á)	2
nie veľmi spokojný(á)	3
vôbec nie spokojný(á)	4
nevie, bez odpovede (NEPONÚKAJTE)	5

EB68.1 QA3

NEPÝTAJTE SA QA4a NA CY(tč) – CY(tč) PREJDITE NA QA4b

QA4a	Aké sú Vaše očakávania pre nasledujúcich 12 mesiacov, bude nasledujúcich 12 mesiacov lepších, horších alebo rovnakých, čo sa týka...?
------	---

	(PREČÍTAJTE)	LEPŠIE	HORŠIE	ROVNAKÉ	NEVIEM
--	--------------	--------	--------	---------	--------

(174)	1	vášho života celkovo	1	2	3	4
	2	ekonomickej situácie na Slovensku	1	2	3	4
(175)	3	finančnej situácie Vašej domácnosti	1	2	3	4
(176)	4	možnosti zamestnania na Slovensku	1	2	3	4
(177)	5	Vašej osobnej situácie v zamestnaní	1	2	3	4
(178)	6	ekonomickej situácie v EÚ	1	2	3	4
(179)						

EB68.1 QA5

NA OTÁZKU QA4b SA PÝTAJTE IBA NA CY(tč) - OSTATNÍ PREJDITE NA QA5a

QA5a	Pre každú z nasledujúcich oblastí mi, prosím, povedzte, či je situácia na Slovensku lepšia alebo horšia ako priemer v európskych krajinách? (M)
------	---

(PREDLOŽTE KARTU SO STUPNICOU - JEDNA ODPOVEĎ V RIADKU)

	(PREČÍTAJTE - MEŇTE PORADIE POLOŽIEK)	Oveľ a lepši a	Skôr lepši a	Skôr horši a	Oveľ a horši a	Rov naká (SP ONT ÁNNE)	NEV IEM
--	---------------------------------------	-------------------------	--------------------	--------------------	-------------------------	------------------------------------	------------

(186)	1	Stav slovenskej ekonomiky	1	2	3	4	5
(187)	2	Stav zamestnanosti na Slovensku	1	2	3	4	5
(188)	3	Náklady na živobytie na Slovensku	1	2	3	4	5
(189)	4	Ceny energií na Slovensku	1	2	3	4	5
(190)	5	Kvalita života na Slovensku	1	2	3	4	5

EB67.2 QA7a (ITEMS 1-4) - QA7C (ITEM 5) TREND MODIFIED

NA OTÁZKU QA5b SA PÝTAJTE IBA NA CY(tč) - OSTATNÍ PREJDITE NA QA6a

QA6a	Čo si myslíte, ktoré sú dva najdôležitejšie problémy, ktorým musí Slovensko v súčasnosti čeliť?
------	---

(PREDLOŽTE KARTU - MAX. 2 MOŽNÉ ODPOVEDE)

	(196-211)
kriminalita	1,
ekonomická situácia	2,
rastúce ceny, inflácia	3,
daňový systém	4,
nezamestnanosť	5,
terorizmus	6,
obrana, zahraničná politika	7,
bývanie	8,
prísťahovalectvo	9,
systém zdravotnej starostlivosti	10,
vzdelávací systém	11,
dôchodky	12,
ochrana životného prostredia	13,
záležitosti týkajúce sa energie	14,
iné (SPONTÁNNÉ)	15,
nevie, bez odpovede (NEPONÚKAJTE)	16,

EB68.1 QA6a

PÝTAJTE SA QA6b IBA NA CY(tč) - OSTATNÍ PREJDITE NA QA7

QA7a	Vo všeobecnosti si myslíte, že členstvo Slovenska v Európskej únii je...?
------	---

(PREČÍTAJTE)

(228)

dobrá vec	1
zlá vec	2
ani dobrá ani zlá vec	3
nevie, bez odpovede (NEPONÚKAJTE)	4

EB68.1 QA12a

QA8a	Ak zvážite všetky okolnosti, povedali by ste, že Slovensko má alebo nemá prospech a výhody zo vstupu do Európskej únie?
------	---

(229)

áno, má výhody	1
nie, nemá výhody	2
nevie, bez odpovede (NEPONÚKAJTE)	3

EB68.1 QA13a

PÝTAJTE SA QA7b a QA8b IBA v FM, TR a HR - EU27 PREJDITE NA QA9a

QA9a	Ktoré z nasledujúcich možností sú hlavné dôvody, prečo si myslíte, že Slovensko má prospech z členstva v Európskej únii?
------	--

(PREDLOŽTE KARTU - MEŇTE PORADIE POLOŽIEK - MAX. 3 ODPOVEDE)

(234-246)

Európska únia prispieva k demokracii na Slovensku	1,
Európska únia prispieva k zachovaniu mieru a upevneniu bezpečnosti	2,
Európska únia prispieva k hospodárskemu rastu na Slovensku	3,
Niektoré záležitosti, ktoré sú dôležité pre Slovákov, sa riešia na úrovni Európskej únie	4,
Členstvo v Európskej únii zlepšuje spoluprácu medzi Slovenskom a inými krajinami	5,
Slováci majú významný vplyv na rozhodnutia prijímané na úrovni Európskej únie	6,
Európska únia dáva Slovákom silnejšie slovo vo svete	7,
Európska únia zlepšuje životnú úroveň Slovákov	8,
Európska únia pomáha Slovákom čeliť novým výzvam globalizácie	9,
Európska únia prináša Slovákom nové pracovné príležitosti	10,
Vo všeobecnosti ste za Európsku úniu (SPONTÁNNE)	11,
Iné (SPONTÁNNE)	12,
Nevie, bez odpovede	13,

NEW

QA9b IBA NA CY(tč) - PÝTAJTE SA AK "TURECKÁ KOMUNITA NA CYPRE BY MALA PROSPECH Z PLNEJ APLIKÁCIE LEGISLATÍVY EÚ" - OZNAČENÉ AKO 1 v QA8c - OSTATNÍ PREJDITE NA QA10a

QA10a	Ktoré z nasledujúcich možností sú hlavné dôvody, prečo si myslíte, že Slovensko nemá prospech z členstva v Európskej únii?
-------	--

(PREDLOŽTE KARTU - MEŇTE PORADIE POLOŽIEK - MAX. 3 ODPOVEDE)

(260-272)

Členstvo v Európskej únii má negatívny vplyv na demokraciu na Slovensku	1,
Členstvo v Európskej únii má negatívny vplyv na udržanie mieru a upevnenie bezpečnosti	2,
Členstvo v Európskej únii má negatívny vplyv na hospodársky rast Slovenska	3,
Záležitosti, ktoré sú dôležité pre Slovákov, je najlepšie riešiť na vnútroštátnej úrovni	4,
Členstvo v Európskej únii vytvára napätie medzi Slovenskom a inými krajinami	5,
Slováci majú len malý vplyv na rozhodnutia prijímané na úrovni Európskej únie	6,
Hlas Slovenska vo svete je členstvom v Európskej únii oslabený	7,
Európska únia znižuje životnú úroveň Slovákov	8,
Členstvo v Európskej únii robí Slovensko viac zraniteľným voči negatívnym vplyvom globalizácie	9,
Európska únia ohrozuje pracovné miesta Slovákov	10,
Vo všeobecnosti ste proti Európskej únii (SPONTÁNNĚ)	11,
Iné (SPONTÁNNĚ)	12,
Nevie, bez odpovede	13,

NEW

PÝTAJTE SA QA10b IBA NA CY(tč) - PÝTAJTE SA AK "TURECKÁ KOMUNITA NA CYPRE BY NEMALA PROSPECH Z PLNEJ APLIKÁCIE LEGISLATÍVY EÚ" - OZNAČENÉ AKO 2 v QA8c - OSTATNÍ PREJDITE NA QA11a

QA11a	V súčasnej dobe by ste povedali, že vo všeobecnosti idú veci správnym smerom alebo nesprávnym smerom...?
-------	--

(JEDNA ODPOVEĎ V KAŽDOM RIADKU)

	(PREČÍTAJTE)	Veci idú správnym smerom	Veci idú nesprávnym smerom	Ani jedným ani druhým smerom	Nevie, bez odpovede
--	--------------	--------------------------	----------------------------	------------------------------	---------------------

(286)

(287)

1	Na Slovensku	1	2	3	4
2	V Európskej únii	1	2	3	4

EB68.1 QA7

PÝTAJTE SA QA11b LEN NA CY(tč) - OSTATNÍ PREJDITE NA QA12

QA12	Rád(a) by som sa Vás spýtal(a) do akej miery dôverujete niektorým inštitúciám. Povedzte mi prosím pre každú z nasledujúcich inštitúcií, či jej skôr dôverujete alebo skôr nedôverujete.
------	---

	(PREČÍTAJTE)	SKÔR DÔVERUJ EM	SKÔR NEDÔVE RUJEM	NEVIEM
(290)	1 Tlač	1	2	3
(291)	2 Rozhlas	1	2	3
(292)	3 Televízia	1	2	3
(293)	4 Internet	1	2	3
(294)	5 Súdy, slovenský právny systém	1	2	3
(295)	6 Polícia	1	2	3
(296)	7 Armáda	1	2	3
(297)	8 Politické strany	1	2	3
(298)	9 Vláda Slovenskej republiky	1	2	3
	10 Národná rada Slovenskej republiky	1	2	3
(299)				
(300)	11 Európska únia	1	2	3
(301)	12 Organizácia spojených národov	1	2	3

EB68.1 QA8

PÝTAJTE SA VŠETKÝCH

QA13	Vo všeobecnosti, aký máte dojem a pocit z Európskej únie - veľmi pozitívny, skôr pozitívny, neutrálny, skôr negatívny alebo veľmi negatívny?
------	--

	(302)
Veľmi pozitívny	1
Skôr pozitívny	2
Neutrálny	3
Skôr negatívny	4
Veľmi negatívny	5
NEVIEM	6

EB68.1 QA14

QA14	Čo pre Vás osobne Európska únia znamená?
------	--

(PREDLOŽTE KARTU - PREČÍTAJTE - MOŽNOSŤ VIACERÝCH ODPOVEDÍ - MEŇTE PORADIE POLOŽIEK STRIEDAVO ZHORA DOLU A ZDOLA HORE )

(303-318)

mier	1,
ekonomická prosperita	2,
demokracia	3,
sociálna ochrana	4,
sloboda cestovať, študovať a pracovať kdekoľvek v EÚ	5,
kultúrna rôznorodosť	6,
"silnejšie slovo" vo svete	7,
Euro	8,
nezamestnanosť	9,
byrokracia	10,
plytvanie peniazmi	11,
strata našej kultúrnej identity	12,
zvýšená kriminalita	13,
nedostatočná kontrola vonkajších hraníc	14,
iné (NEPONÚKAJTE) VYPÍŠTE: .....	15,
nevie, bez odpovede (NEPONÚKAJTE)	16,

EB67.2 QA12

NEPÝTAJTE SA QA15a NA CY(tč) - POLOŽKU 2 SA PÝTAJTE IBA V KRAJINÁCH, KTORÉ NIE SÚ V EUROZÓNE/POLOŽKU 3 SA PÝTAJTE IBA V KRAJINÁCH EUROZÓNY - CY(tč) PREJDITE NA QA15b

QA15a	Povedzte mi, prosím, pre každý z nasledujúcich výrokov, či s ním skôr súhlasíte alebo skôr nesúhlasíte?
-------	---

	(PREČÍTAJTE)	SKÔR SÚHLASÍ	SKÔR NESÚHLA SÍ	NEVIE
(319)	1 Cítim sa bezpečnejšie, pretože Slovensko je členom EÚ	1	2	3
(320)	2 Mám pocit, že sme ekonomicky stabilnejší, pretože Slovensko je členom EÚ	1	2	3
(321)	3	1	2	3
(322)	4 Môj hlas má váhu v Európskej únii	1	2	3
(323)	5 Môj hlas má váhu na Slovensku	1	2	3
(324)	6 Naša vláda počúva môj hlas ohľadne európskych záležitostí	1	2	3
(325)	7 Členovia Európskeho parlamentu počúvajú môj hlas ohľadne európskych záležitostí	1	2	3
(326)	8 Európska komisia počúva môj hlas ohľadne európskych záležitostí	1	2	3
(327)	9 Rozumiem ako funguje Európska únia	1	2	3
(328)	10 Hlas Slovenska má v EÚ váhu	1	2	3
(329)	11 Záujmy Slovenska sú v EÚ brané do úvahy	1	2	3
(330)	12 Európska únia vnucuje svoje názory Slovensku	1	2	3



**QA16** Počuli ste už niekedy o...?

(PREČÍTAJTE)	ÁNO	NIE	NEVIEM
--------------	-----	-----	--------

(336)	1	Európskom parlamente	1	2	3
(337)	2	Európskej komisii	1	2	3
(338)	3	Rade Európskej únie	1	2	3
(339)	4	Európskej centrálnej banke	1	2	3

EB68.1 QA15

**QA17** A pre každú z nasledujúcich Európskych inštitúcií mi prosím povedzte, či si myslíte, že zohráva alebo nezohráva dôležitú úlohu v živote Európskej únie?

PREČÍTAJTE	ZOHRÁVA DÔLEŽIT Ú ÚLOHU	NEZOHRÁ VA DÔLEŽIT Ú ÚLOHU	NEVIEM
------------	-------------------------------	-------------------------------------	--------

(340)	1	Európsky parlament	1	2	3
(341)	2	Európska komisia	1	2	3
(342)	3	Rada Európskej únie	1	2	3
(343)	4	Európska centrálna banka	1	2	3

EB67.2 QA14

**QA18** Povedzte mi prosím ku každej inštitúcii, či jej skôr dôverujete alebo skôr nedôverujete?

(PREČÍTAJTE)	SKÔR DÔVERUJ E	SKÔR NEDÔVE RUJE	NEVIEM
--------------	----------------------	------------------------	--------

(344)	1	Európsky parlament	1	2	3
(345)	2	Európska komisia	1	2	3
(346)	3	Rada Európskej únie	1	2	3
(347)	4	Európska centrálna banka	1	2	3

EB68.1 QA16

PÝTAJTE SA QA19a AŽ QA26a IBA V EÚ27 - CY(tcc), AM, HR a TR PREJDITE NA QA27.  
PÝTAJTE SA qa19A AK "DÔVERUJE EURÓPSKEMU PARLAMENTU" - OZNAČENÉ 1 v  
QA18 POLOŽKA 1

QA19a	Ktoré z nasledujúcich možností sú hlavné dôvody, prečo dôverujete Európskemu parlamentu?
-------	--

(PREČÍTAJTE - MEŇTE PORADIE POLOŽIEK - MAX. 2 ODPOVEDE)

(348-358)

Rozhodnutia prijímané v Európskom parlamente sú prijímané demokratickým spôsobom	1,
Rozhodnutia prijímané v Európskom parlamente prispievajú k hospodárskemu rastu Slovenska	2,
Európsky parlament dobre chráni záujmy všetkých občanov Európy	3,
Ste dobre informovaný(á) o činnostiach Európskeho parlamentu	4,
Členovia Európskeho parlamentu sú na správnom mieste, aby robili rozhodnutia o záležitostiach Európskej únie ako celku	5,
Európsky parlament dobre reprezentuje Váš názor na Európu	6,
Dôverujete členom Európskeho parlamentu	7,
Vo všeobecnosti ste za Európsku úniu (SPONTÁNNÉ)	8,
Vo všeobecnosti dôverujete politickým inštitúciám/politikom (SPONTÁNNÉ)	9,
Iné (SPONTÁNNÉ)	10,
Nevie, bez odpovede	11,

NEW

PÝTAJTE SA QA19b IBA NA CY(tč) - PÝTAJTE SA AK "DÔVERUJE EURÓPSKEMU PARLAMENTU" - OZNAČENÉ 1 v QA18 POLOŽKA 1 - OSTATNÍ PREJDITE NA QA20a

QA20a	Ktoré z nasledujúcich možností sú hlavné dôvody, prečo nedôverujete Európskemu parlamentu?
-------	--

(PREČÍTAJTE - MEŇTE PORADIE POLOŽIEK - MAX. 2 ODPOVEDE)

(370-380)

Rozhodnutia prijímané v Európskom parlamente nie sú prijímané demokratickým spôsobom	1,
Rozhodnutia prijímané v Európskom parlamente majú negatívny vplyv na hospodársky rast Slovenska	2,
Európsky parlament je príliš vzdialený od bežných občanov	3,
Nemáte dostatok informácií o Európskom parlamente	4,
Členovia Európskeho parlamentu nie sú na správnom mieste, aby robili rozhodnutia o záležitostiach Európskej únie ako celku	5,
Európsky parlament nereprezentuje dobre Váš názor na Európu	6,
Nedôverujete členom Európskeho parlamentu	7,
Vo všeobecnosti ste proti Európskej únii (SPONTÁNNÉ)	8,
Vo všeobecnosti nedôverujete politickým inštitúciám/politikom (SPONTÁNNÉ)	9,
Iné (SPONTÁNNÉ)	10,
Nevie, bez odpovede	11,

NEW

QA21a	Ktoré z nasledujúcich možností sú hlavné dôvody, prečo dôverujete Európskej komisii?
-------	--

(PREČÍTAJTE - MEŇTE PORADIE POLOŽIEK - MAX. 2 ODPOVEDE)

(392-402)

Rozhodnutia prijímané Európskou komisiou sú prijímané demokratickým spôsobom	1,
Európska komisia prispieva k hospodárskemu rastu Slovenska	2,
Európska komisia dobre chráni záujmy všetkých občanov Európy	3,
Ste dobre informovaný(á) o činnostiach Európskej komisie	4,
Európska komisia je na správnom mieste, aby prijímala užitočné návrhy pre Európsku úniu ako celok	5,
Dôverujete komisárom	6,
Európska komisia dobre reprezentuje Váš názor na Európu	7,
Vo všeobecnosti ste za Európsku úniu (SPONTÁNNÉ)	8,
Vo všeobecnosti dôverujete politickým inštitúciám/politikom (SPONTÁNNÉ)	9,
Iné (SPONTÁNNÉ)	10,
Nevie, bez odpovede	11,

NEW

PÝTAJTE SA QA21b IBA NA CY(tč) - PÝTAJTE SA AK "DÔVERUJE EURÓPSKEJ KOMISII" - OZNAČENÉ 1 v QA18 POLOŽKA 2 - OSTATNÍ PREJDITE NA QA22a

QA22a	Ktoré z nasledujúcich možností sú hlavné dôvody, prečo nedôverujete Európskej komisii?
-------	--

(PREČÍTAJTE - MEŇTE PORADIE POLOŽIEK - MAX. 2 ODPOVEDE)

(414-424)

Rozhodnutia prijímané Európskou komisiou nie sú prijímané demokratickým spôsobom	1,
Európska komisia má negatívny vplyv na hospodársky rast Slovenska	2,
Európska komisia je príliš vzdialená od bežných občanov	3,
Nemáte dostatok informácií o Európskej komisii	4,
Európska komisia nie je na správnom mieste, aby prijímala užitočné návrhy pre Európsku úniu ako celok	5,
Nedôverujete komisárom	6,
Európska komisia nereprezentuje dobre Váš názor na Európu	7,
Vo všeobecnosti ste proti Európskej únii (SPONTÁNNÉ)	8,
Vo všeobecnosti nedôverujete politickým inštitúciám/politikom (SPONTÁNNÉ)	9,
Iné (SPONTÁNNÉ)	10,
Nevie, bez odpovede	11,

NEW

QA23a	Ktoré z nasledujúcich možností sú hlavné dôvody, prečo dôverujete Rade Európskej únie?
-------	--

(PREČÍTAJTE - MEŇTE PORADIE POLOŽIEK - MAX. 2 ODPOVEDE)

(436-446)

Rozhodnutia prijímané Radou Európskej únie sú prijímané demokratickým spôsobom	1,
Rozhodnutia Rady Európskej únie prispievajú k hospodárskemu rastu Slovenska	2,
Rada Európskej únie dobre chráni záujmy všetkých občanov Európy	3,
Ste dobre informovaný(á) o činnostiach Rady Európskej únie	4,
Rada európskej únie dobre reprezentuje záujmy Slovenska v Európskej únii	5,
Rada Európskej únie dobre reprezentuje záujmy Slovenska v Európskej únii	6,
Dôverujete politikom, ktorí sedia v Rade Európskej únie	7,
Vo všeobecnosti ste za Európsku úniu (SPONTÁNNÉ)	8,
Vo všeobecnosti dôverujete politickým inštitúciám/politikom (SPONTÁNNÉ)	9,
Iné (SPONTÁNNÉ)	10,
Nevie, bez odpovede	11,

NEW

QA24a	Ktoré z nasledujúcich možností sú hlavné dôvody, prečo nedôverujete Rade Európskej únie?
-------	--

(PREČÍTAJTE - MEŇTE PORADIE POLOŽIEK - MAX. 2 ODPOVEDE)

(458-468)

Rozhodnutia prijímané Radou Európskej únie nie sú prijímané demokratickým spôsobom	1,
Rozhodnutia robené Radou Európskej únie majú negatívny vplyv na hospodársky rast Slovenska	2,
Rada Európskej únie je príliš vzdialená od bežných občanov	3,
Nemáte dostatok informácií o Rade Európskej únie	4,
Rada Európskej únie nereprezentuje dobre záujmy Slovenska v Európskej únii	5,
Rada Európskej únie nie je na správnom mieste, aby rozhodovala o záležitostiach dôležitých pre Európsku úniu ako celok	6,
Nedôverujete politikom, ktorí sedia v Rade Európskej únie	7,
Vo všeobecnosti ste proti Európskej únii (SPONTÁNNÉ)	8,
Vo všeobecnosti nedôverujete politickým inštitúciám/politikom (SPONTÁNNÉ)	9,
Iné (SPONTÁNNÉ)	10,
Nevie, bez odpovede	11,

NEW

QA25a	Ktoré z nasledujúcich možností sú hlavné dôvody, prečo dôverujete Európskej centrálnej banke?
-------	---

(PREČÍTAJTE - MEŇTE PORADIE POLOŽIEK - MAX. 2 ODPOVEDE)

(480-490)

Európska centrálna banka prispieva k hospodárskemu rastu Slovenska	1,
Ste dobre informovaný(á) o činnostiach Európskej centrálnej banky	2,
Európska centrálna banka dobre bojuje s infláciou	3,
Európska centrálna banka dobre chráni Európu pred finančným zmätkom	4,
Európska centrálna banka dobre reprezentuje záujmy krajín eurozóny vo svete	5,
Európska centrálna banka chráni stabilitu meny, eura, čo má pozitívny vplyv na európske hospodárstvo	6,
Ste za euro	7,
Vo všeobecnosti ste za Európsku úniu (SPONTÁNNÉ)	8,
Vo všeobecnosti dôverujete bankám/bankárom (SPONTÁNNÉ)	9,
Iné (SPONTÁNNÉ)	10,
Nevie, bez odpovede	11,

NEW

PÝTAJTE SA QA25b IBA NA CY(tč) - PÝTAJTE SA AK "DÔVERUJE EURÓPSKEJ CENTRÁLNEJ BANKE" - OZNAČENÉ 1 v QA18 POLOŽKA 4 - OSTATNÍ PREJDITE NA QA26a

QA26a	Ktoré z nasledujúcich možností sú hlavné dôvody, prečo nedôverujete Európskej centrálnej banke?
-------	---

(PREČÍTAJTE - MEŇTE PORADIE POLOŽIEK - MAX. 2 ODPOVEDE)

(502-512)

Európska centrálna banka má negatívny vplyv na hospodársky rast Slovenska	1,
Nemáte dostatok informácií o Európskej centrálnej banke	2,
Európska centrálna banka nie je dostatočne efektívna v boji s infláciou	3,
Európska centrálna banka zle chráni Európu pred finančným zmätkom	4,
Európska centrálna banka reprezentuje vo svete len záujmy krajín eurozóny	5,
Európska centrálna banka chráni stabilitu meny, eura, čo má negatívny vplyv na európske hospodárstvo	6,
Ste proti euru	7,
Vo všeobecnosti ste proti Európskej únii (SPONTÁNNÉ)	8,
Vo všeobecnosti nedôverujete bankám/bankárom (SPONTÁNNÉ)	9,
Iné (SPONTÁNNÉ)	10,
Nevie, bez odpovede	11,

NEW

QA27	Ak premýšľate o svojej kúpnej sile, čiže o veciach, ktoré si môže Vaša domácnosť dovoliť v každodennom živote, a ak porovnáte svoju súčasnú situáciu s tou spred piatich rokov, povedali by ste, že sa zlepšila, zostala rovnaká alebo sa zhoršila?
------	---

(PREDLOŽTE KARTU - LEN JEDNA ODPOVEĎ)

(524)

Zlepšila sa	1
Zostala rovnaká	2
Zhoršila sa	3
Nevie, bez odpovede	4

NEW

QA28	Povedzte mi, prosím, do akej miery súhlasíte alebo nesúhlasíte s nasledujúcim výrokom: Máte problém zaplatiť všetky účty na konci mesiaca. (M)
------	--

(PREČÍTAJTE - LEN JEDNA ODPOVEĎ)

(525)

Rozhodne súhlasím	1
Skôr súhlasím	2
Skôr nesúhlasím	3
Rozhodne nesúhlasím	4
Nevie, bez odpovede	5

EB65.1 QA3 TREND MODIFIED

QA29	Myslíte si, že život tých, čo sú dnes deťmi bude vo všeobecnosti ľahší, ťažší alebo ani ľahší, ani ťažší ako život Vašej generácie?
------	---

(PREČÍTAJTE - LEN JEDNA ODPOVEĎ)

(526)

Ľahší	1
Ťažší	2
Ani ľahší, ani ťažší	3
Nevie, bez odpovede [NEPONÚKAJTE]	4

EB66.3 QA17

Teraz prejdime k inej téme.

NEPÝTAJTE SA QA30a NA CY(tč) - CY(tč) PREJDITE NA QA30b

QA30a	Nakoľko je podľa Vás transparentná (priehľadná) verejná správa na Slovensku? Povedali by ste, že verejná správa na Slovensku je veľmi transparentná, transparentná, nie veľmi transparentná alebo vôbec nie transparentná?
-------	--

(PREDLOŽTE KARTU SO STUPNICOU)

(527)

Veľmi transparentná	1
Transparentná	2
Nie veľmi transparentná	3
Vôbec nie transparentná	4
Nevie, bez odpovede	5

NEW

PÝTAJTE SA QA30b IBA NA CY(tč) - OSTATNÍ PREJDITE NA QA31a

QA31a	Povedali by ste, že je pre Vás veľmi dôležité, dôležité, nie veľmi dôležité alebo vôbec nie dôležité, či Slovenská verejná správa funguje transparentne?
-------	--

(PREDLOŽTE KARTU SO STUPNICOU)

(529)

Veľmi dôležité	1
Dôležité	2
Nie veľmi dôležité	3
Vôbec nie dôležité	4
Nevie, bez odpovede	5

NEW

PÝTAJTE SA QA31b IBA NA CY(tč) - OSTATNÍ PREJDITE NA QA32

QA32	Nakoľko sú podľa Vás dnes transparentné (priehľadné) inštitúcie Európskej únie? Povedali by ste, že sú veľmi transparentné, transparentné, nie veľmi transparentné alebo vôbec nie transparentné?
------	---

(PREDLOŽTE KARTU SO STUPNICOU)

(531)

Veľmi transparentné	1
Transparentné	2
Nie veľmi transparentné	3
Vôbec nie transparentné	4
Nevie, bez odpovede	5

NEW

QA33	Povedali by ste, že je pre Vás veľmi dôležité, dôležité, nie veľmi dôležité alebo vôbec nie dôležité, či inštitúcie Európskej únie fungujú transparentne?
------	---

(PREDLOŽTE KARTU SO STUPNICOU)

(532)

Veľmi dôležité	1
Dôležité	2
Nie veľmi dôležité	3
Vôbec nie dôležité	4
Nevie, bez odpovede	5

NEW

QA34	Mohli by ste mi, prosím, povedať, či sú nasledujúce výroky o Európskej únii podľa Vás pravdivé alebo nepravdivé?
------	--

	(PREČÍTAJTE)	Pravdivý	Nepravdivý	NEVIEM
--	--------------	----------	------------	--------

(533)

1	EÚ v súčasnosti pozostáva z pätnástich členských štátov	1	2	3
---	---	---	---	---

(534)

2	Švajčiarsko je členom Európskej únie (N)	1	2	3
---	--	---	---	---

(535)

3	Rade Európskej únie predsedá každých šesť mesiacov iný členský štát	1	2	3
---	---	---	---	---

(536)

4	Eurozóna v súčasnosti pozostáva z dvanástich členských štátov	1	2	3
---	---	---	---	---

EB68.1 QA17 TREND MODIFIED

PÝTAJTE SA QA35a až QA36a IBA V EÚ27 - OSTATNÍ PREJDITE NA QA37

QA35a	Pre každú z nasledujúcich oblastí myslíte si, že by mala slovenská vláda rozhodovať samostatne alebo spoločne s Európskou úniou?
-------	--

	(PREČÍTAJTE - MEŇTE PORADIE POLOŽIEK)	Slovenská vláda	Spoločne s EÚ	NEVIE
--	---------------------------------------	-----------------	---------------	-------

(537)

1	Boj proti zločinu	1	2	3
---	-------------------	---	---	---

(538)

2	Dane	1	2	3
---	------	---	---	---

(539)

3	Boj proti nezamestnanosti	1	2	3
---	---------------------------	---	---	---

(540)

4	Boj proti terorizmu	1	2	3
---	---------------------	---	---	---

(541)

5	Obrana a zahraničné záležitosti	1	2	3
---	---------------------------------	---	---	---

(542)

6	Priťahovalectvo	1	2	3
---	-----------------	---	---	---

(543)

7	Vzdelávací systém	1	2	3
---	-------------------	---	---	---

(544)

8	Dôchodky	1	2	3
---	----------	---	---	---

(545)

9	Ochrana životného prostredia	1	2	3
---	------------------------------	---	---	---

EB68.1 QA20a



QA36a	Pri každej z nasledujúcich oblastí by podľa Vás rozhodnutia mali byť prijímané slovenskou vládou alebo spoločne s Európskou úniou?
-------	--

	(PREČÍTAJTE - MEŇTE PORADIE POLOŽIEK)	Slovensko u vládou	Spoločne s EÚ	NEVIE
--	---------------------------------------	-----------------------	------------------	-------

(555)	1	Zdravotníctvo (M)	1	2	3
(556)	2	Sociálna starostlivosť (M)	1	2	3
(557)	3	Poľnohospodárstvo a rybárstvo	1	2	3
(558)	4	Ochrana spotrebiteľa	1	2	3
(559)	5	Vedecký a technologický výskum	1	2	3
(560)	6	Podpora regiónov trpiacich ekonomickými problémami	1	2	3
(561)	7	Energia	1	2	3
(562)	8	Oblasť konkurencie	1	2	3
(563)	9	Doprava	1	2	3
(564)	10	Ekonomika	1	2	3
(565)	11	Boj s infláciou	1	2	3

EB68.1 QA20a TREND MODIFIED

PÝTAJTE SA QA36b IBA NA CY(tč) - OSTATNÍ PREJDITE NA QA37

QA37	Aký máte názor na každý z nasledujúcich výrokov? Povedzte mi, prosím, pre každý výrok, či ste "za to" alebo "proti tomu".
------	---

	(PREČÍTAJTE - MEŇTE PORADIE POLOŽIEK)	ZA	PROTI	NEVIE
1	Európska menová únia s jednotnou menou - Euro	1	2	3
2	Spoločná zahraničná politika členských štátov EÚ voči iným krajinám	1	2	3
3	Spoločná obranná a bezpečnostná politika členských štátov EÚ	1	2	3
4	Ďalšie rozšírenie EÚ o nové krajiny v budúcich rokoch	1	2	3

EB68.1 QA22

QA38	Povedali by ste, že ste veľmi optimistický(á), skôr optimistický(á), skôr pesimistický(á) alebo veľmi pesimistický(á) ohľadne budúcnosti Európskej únie...?
------	---

(LEN JEDNA ODPOVEĎ)

	(581)
Veľmi optimistický(á)	1
Skôr optimistický(á)	2
Skôr pesimistický(á)	3
Veľmi pesimistický(á)	4
Nevie, bez odpovede [NEPONÚKAJTE]	5

EB68.1 QA24

QA39	Európska integrácia sa v posledných rokoch sústredila na rôzne záležitosti. Podľa Vášho názoru, na ktoré oblasti by mali európske inštitúcie klásť dôraz v nasledujúcich rokoch, aby sa Európska únia v budúcnosti posilnila?
------	---

( PREDLOŽTE KARTU - PREČÍTAJTE -MEŇTE PORADIE POLOŽIEK - MAX. 3 ODPOVEDE)

(582-596)

Vnútrotrh	1,
Kultúrna politika	2,
Európska zahraničná politika	3,
Európska obranná politika	4,
Otázky prisťahovalectva	5,
Európska vzdelávacia politika	6,
Otázky životného prostredia	7,
Energetické otázky	8,
Solidarita s chudobnejšími regiónmi	9,
Vedecký výskum	10,
Sociálne otázky	11,
Boj proti zločinu	12,
Žiadne z uvedených (SPONTÁNNÉ)	13,
Iné (SPONTÁNNÉ)	14,
Nevie, bez odpovede [NEPONÚKAJTE]	15,

EB68.1 QA25

PÝTAJTE SA QA40 IBA V EÚ27 - OSTATNÍ PREJDITE NA QA41

QA40	V Európskej únii sa každá členská krajina strieda na poste predsedu Rady Európskej únie na šesť mesiacov. Teraz je na rade Slovinsko. Čítali ste v poslednom čase v novinách alebo počuli v rozhlase alebo televízii alebo videli na internete niečo o predsedníctve Slovinska? (M)
------	---

(597)

Áno	1
Nie	2
Nevie, bez odpovede	3

EB68.1 QA18a TREND MODIFIED

PÝTAJTE SA QA41 IBA V SI - OSTATNÍ PREJDITE NA QA42

QA42	V Európskej únii sa každá členská krajina strieda na poste predsedu Rady Európskej únie na šesť mesiacov. Od prvého júla 2008 bude na rade Francúzsko. Čítali ste v poslednom čase v novinách alebo počuli v rozhlase alebo televízii alebo videli na internete niečo o predsedníctve Francúzska? (M)
------	---

(599)

Áno	1
Nie	2
Nevie, bez odpovede (NEPONÚKAJTE)	3

EB68.1 QA18c TREND MODIFIED

PÝTAJTE SA QA43 IBA VO FR - OSTATNÍ PREJDITE NA QA44

QA44	Boli by ste v budúcnosti pre alebo proti vstupu každej z nasledujúcich krajín alebo území do Európskej únie?
------	--

(MEŇTE PORADIE POLOŽIEK)

	(PREČÍTAJTE)	Pre	Proti	NEVIEM
(601)	1 Bosna a Hercegovina	1	2	3
(602)	2 Srbsko	1	2	3
(603)	3 Čierna hora	1	2	3
(604)	4 Kosovo (N)	1	2	3
(605)	5 Bývalá juhoslovanská republika Macedónsko	1	2	3
(606)	6 Chorvátsko	1	2	3
(607)	7 Albánsko	1	2	3
(608)	8 Turecko	1	2	3
(609)	9 Ukrajina	1	2	3
(610)	10 Švajčiarsko	1	2	3
(611)	11 Nórsko	1	2	3
(612)	12 Island	1	2	3

EB66.1 QA33

QA45	Keď Turecko splní všetky podmienky stanovené Európskou úniou, boli by ste rozhodne za, skôr za, skôr proti alebo rozhodne proti vstupu Turecka do Európskej únie? (M)
------	---

	(613)
Rozhodne za	1
Skôr za	2
Skôr proti	3
Rozhodne proti	4
Neviem, bez odpovede	5

EB65.2 QD16 TREND MODIFIED

QA46	Súhlasili alebo nesúhlasili by ste s nasledujúcim výrokom: Ak by krajiny a územia Západného Balkánu (Bosna a Hercegovina, Srbsko, Čierna Hora, Kosovo, Bývalá juhoslovanská republika Macedónsko, Chorvátsko a Albánsko) vstúpili do Európskej únie, pomohlo by to stabilizovať túto časť Európy.
------	---

(PREDLOŽTE KARTU)

	(614)
Rozhodne súhlasím	1
Skôr súhlasím	2
Skôr nesúhlasím	3
Rozhodne nesúhlasím	4
Neviem, bez odpovede	5

NEW

NEPÝTAJTE SA QA47a NA CY(tč) - CY(tč) PREJDITE NA QA47b

QA47a	Pre každý z nasledujúcich výrokov mi, prosím, povedzte, či s ním rozhodne súhlasíte, skôr súhlasíte, skôr nesúhlasíte alebo rozhodne nesúhlasíte.
-------	---

(PREDLOŽTE KARTU SO STUPNICOU - JEDNA ODPOVEĎ V RIADKU)

	(PREČÍTAJTE - MEŇTE PORADIE POLOŽIEK)	Rozhodne súhlasím	Skôr súhlasím	Skôr nesúhlasím	Rozhodne nesúhlasím	NEVIEM
(615)	1 Globalizácia je príležitosť pre hospodársky rast	1	2	3	4	5
(616)	2 Globalizácia zvyšuje sociálne rozdiely	1	2	3	4	5
(617)	3 Európska únia a USA majú rovnaké záujmy, čo sa týka globalizácie	1	2	3	4	5
(618)	4 Globalizácia nás ochraňuje pred nárastom cien	1	2	3	4	5
(619)	5 Globalizácia napomáha svetovému mieru	1	2	3	4	5
(620)	6 Globalizácia predstavuje hrozbu pre slovenskú kultúru	1	2	3	4	5
(621)	7 Globalizácia je výnosná len pre veľké podniky, nie pre občanov	1	2	3	4	5
(622)	8 Globalizácia znamená viac zahraničných investícií na Slovensku	1	2	3	4	5
(623)	9 Globalizácia pomáha rozvíjať chudobnejšie krajiny	1	2	3	4	5
(624)	10 Globalizácia vytvára potrebu spoločných pravidiel na svetovej úrovni ("celosvetová správa")	1	2	3	4	5
(625)	11 Globalizácia umožňuje ľuďom, aby boli viac otvorení kultúram zvonka	1	2	3	4	5

NEW

PÝTAJTE SA QA47b IBA NA CY(tč) - OSTATNÍ PREJDITE NA QA48a

QA48a	Ktoré z nasledujúcich dvoch tvrdení je bližšie Vášmu názoru na globalizáciu?
-------	--

PREČÍTAJTE - LEN JEDNA ODPOVEĎ

(637)

Globalizácia predstavuje dobrú príležitosť pre slovenské spoločnosti vďaka otvoreniu trhov	1
Globalizácia predstavuje hrozbu pre zamestnanosť a spoločnosti na Slovensku	2
Nevie, bez odpovede	3

EB66.1 QA43

PÝTAJTE SA QA48b IBA NA CY(tč) - OSTATNÍ PREJDITE NA QA49a

QA48b	
-------	--


NEW (BASED ON EB66.1 QA43)

NEPÝTAJTE SA QA49a NA CY(tcc), FM, HR a TR - PRI VERZII DOTAZNÍKU A - OSTATNÍ PREJDITE NA QA49b

QA49a	Do akej miery súhlasíte alebo nesúhlasíte s nasledujúcim výrokom: Európska únia nás pomáha chrániť pred negatívnymi dosahmi globalizácie.
-------	---

(PREČÍTAJTE – IBA JEDNA ODPOVEĎ)

(639)

Rozhodne súhlasím	1
Skôr súhlasím	2
Skôr nesúhlasím	3
Rozhodne nesúhlasím	4
Nevie, bez odpovede	5

EB67.2 QA30a

NEPÝTAJTE SA QA49a NA CY(tcc), FM, HR a TR - PRI VERZII DOTAZNÍKU B - OSTATNÍ PREJDITE NA QA50

QA49b	Do akej miery súhlasíte alebo nesúhlasíte s nasledujúcim výrokom: Európska únia umožňuje európskym občanom mať väčší prospech z pozitívnych vplyvov globalizácie.
-------	---

(PREČÍTAJTE - LEN JEDNA ODPOVEĎ)

(640)

Rozhodne súhlasím	1
Skôr súhlasím	2
Skôr nesúhlasím	3
Rozhodne nesúhlasím	4
Nevie, bez odpovede	5

EB67.2 QA30b

PÝTAJTE SA VŠETKÝCH

QA50	Povedali by ste, že európska ekonomika funguje lepšie, horšie alebo rovnako ako ekonomika...?
------	---

PREDLOŽTE KARTU

	PREČÍTAJTE	FUNGUJE LEPŠIE	FUNGUJE HORŠIE	FUNGUJE ROVNAK O	NEVIEM
--	------------	-------------------	-------------------	------------------------	--------

(641)	1	Spojených štátov amerických	1	2	3	4
(642)	2	Japonska	1	2	3	4
(643)	3	Číny	1	2	3	4
(644)	4	Indie	1	2	3	4
(645)	5	Ruska (N)	1	2	3	4
(646)	6	Brazílie (N)	1	2	3	4

EB65.2 QC4 TREND MODIFIED

NEPÝTAJTE SA QA51a na CY(tč) - CY(tč) PREJDITE NA QA51b

QA51a	Globalizácia obchodu má mnoho dôsledkov. Čo Vás prvé napadne, keď počujete slovo „globalizácia“?
-------	--

PREČÍTAJTE - LEN JEDNA ODPOVEĎ

(647)

Príležitosti pre slovenské spoločnosti preniknúť na nové trhy	1
Zahraničné investície na Slovensku	2
Presun niektorých spoločností do krajín s lacnejšou pracovnou silou	3
Nárast konkurencie pre slovenské spoločnosti	4
iné (NEPONÚKAJTE) VYPÍŠTE: .....	5
nevie, bez odpovede (NEPONÚKAJTE)	6

EB67.2 QA29a

PÝTAJTE SA QA51b IBA NA CY(tč) - OSTATNÍ PREJDITE NA QA52

QA52	Ktorý z dvoch nasledujúcich názorov je najbližšie Vášmu? Vo všeobecnosti podniky, ktoré sa presídľia...
------	---

(PREČÍTAJTE – JEDNA ODPOVEĎ V KAŽDOM RIADKU)

(649)

Nemajú žiadnu inú možnosť pokiaľ chcú predísť svojmu zániku	1
Urobia tak, aby zvýšili svoj zisk	2
nevie, bez odpovede (NEPONÚKAJTE)	3

EB64.2 QA57

PÝTAJTE SA IBA V EÚ27 - OSTATNÍ PREJDITE NA QC

## DEMOGRAFIA

**D1** V politike sa hovorí o „ľavici“ a „pravici“. Kde by ste sa Vy zaradili s Vašimi názormi na tejto stupnici?

(PREDLOŽTE KARTU) - (NENÚŤTE - AK ZAVÁHA, SKÚSTE ZNOVU)

(1087-1088)

1	2	3	4	5	6	7	8	9	10
ľavica									pravica
1	2	3	4	5	6	7	8	9	10

Odmietol(a) (SPONTÁNNE)

11

Nevie, bez odpovede

12

EB69.1 D1

PÝTAJTE SA D2 IBA V EÚ27 - OSTATNÍ PREJDITE NA D7

**D2** Ktorá z nasledujúcich politických strán je Vám najbližšia alebo najmenej vzdialená?

(PREDLOŽTE KARTU - LEN JEDNA ODPOVEĎ)

(1089-1090)

ANO - Aliancia nového občana	1
KDH - Kresťansko-demokratické hnutie	2
KSS - Komunistická strana Slovenska	3
ĽS - HZDS - Ľudová strana - Hnutie za demokratické Slovensko	4
SDKÚ - DS - Slovenská demokratická a kresťanská únia - Demokratická strana	5
SMER - SD - Smer - Sociálna demokracia	6
SMK (MKP) - Strana maďarskej koalície	7
SNS - Slovenská národná strana	8
	9
	10
	11
	12
	13
	14
	15
Žiadna (SPONTÁNNE)	16
Iná (NEPONÚKAJTE)	17
Nevie, bez odpovede [NEPONÚKAJTE]	18

NEW

ŽIADNE OTÁZKY D3 AŽ D6



**D7** Aký je Váš rodinný stav?

(UKÁŽTE KARTU - PREČÍTAJTE - LEN JEDNA ODPOVEĎ)

(1091-1092)

ženatý/vydatá	1
znovu ženatý/znovu vydatá	2
slobodný(á), v súčasnosti žije s partnerom(kou)	3
slobodný(á), nikdy nežil(a) s partnerom(kou)	4
slobodný(á), predtým žil(a) s partnerom(kou), teraz žije sám/sama	5
rozvedený(á)	6
odlúčený(á)	7
ovdovený(á)	8
iné (NEPONÚKAJTE) VYPÍŠTE: .....	9
odmietnutie (SPONTÁNNÉ)	10

EB69.1 D7

**D8** Koľko ste mali rokov, keď ste ukončili Vaše vzdelanie? Máme na mysli riadne, denné štúdium.

(INT.: AK „STÁLE ŠTUDUJE“, OZNAČTE „00“ - AK „ŽIADNE VZDELANIE“ OZNAČTE "01" - AK "ODMIETNUTIE", OZNAČTE "98" - AK "NEVIE", OZNAČTE "99")

(1093-1094)

--	--

EB69.1 D8

NIE JE OTÁZKA D9

**D10** Pohlavie.

(1095)

Muž	1
Žena	2

EB69.1 D10

**D11** Koľko máte rokov?

(1096-1097)

--	--

EB69.1 D11

NIE JE OTÁZKA D12 AŽ D14

PÝTAJTE SA D15b IBA AK "SÚČASNE NEVYKONÁVA ŽIADNU PLATENÚ PRÁCU", OZNAČENÉ 1 až 4 v D15a

D15a	Aké je Vaše súčasné zamestnanie?
------	----------------------------------

D15b	Vykonávali ste nejakú platenú prácu v minulosti? Aké bolo Vaše posledné zamestnanie?
------	--

	(1098-1099)	(1100-1101)
	D15a	D15b
	SÚČASNÉ ZAMESTNANIE	POSLEDNÉ ZAMESTNANIE
<b>NIE JE ZÁROBKOVO ČINNÝ</b>		
Stará sa o bežné nákupy a domácnosť alebo nemá žiadne zamestnanie, nepracuje	1	
Študent/-ka	2	
Nezamestnaný(á) alebo prechodne bez práce	3	
Na penzii alebo práceneschopný(á) kvôli nemoci	4	
<b>SAMOSTATNE ZÁROBKOVO ČINNÝ(Á)</b>		
Poľnohospodár	5	5
Rybár	6	6
Odborník (právnik, lekár, účtovník, architekt, ...)	7	7
Majiteľ predajne, remeselník alebo iná samostatne zárobkovo činná osoba	8	8
Majiteľ firmy, vlastník (úplný alebo spoločník) podniku	9	9
<b>ZAMESTNANEC</b>		
Zamestnaný odborník (zamestnaný lekár, právnik, účtovník, architekt)	10	10
Generálny riaditeľ, riaditeľ alebo vrcholový manažment (generálni riaditelia, riaditelia všeobecne, iní riaditelia)	11	11
Stredný manažment, iní manažéri (vedúci oddelenia, učiteľ, technik)	12	12
Zamestnanec, pracujúci hlavne v kancelárii (na jednom mieste)	13	13
Zamestnanec, ktorý nepracuje na jednom mieste, ale na cestách (obchodný cestujúci, vodič ..)	14	14
Zamestnanec v službách (nemocnice, reštaurácie, polícia, hasiči)	15	15
Supervízor / majster	16	16
Kvalifikovaný robotník	17	17
iní (nekvalifikovaní) robotníci, služobníctvo	18	18
Nikdy nevykonával platenú prácu		19

EB69.1 D15a D15b
------------------

NIE SÚ OTÁZKY D16 AŽ D24
--------------------------

**D25** Povedali by ste, že žijete...?

PREČÍTAJTE

(1102)

na vidieku alebo na dedine	1
v malom alebo v stredne veľkom meste	2
vo veľkom meste	3
nevie, bez odpovede (NEPONÚKAJTE)	4

EB69.1 D25

NIE SÚ OTÁZKY D26 AŽ D39

**D40a** Mohli by ste mi povedať koľko osôb vo veku 15 rokov alebo starších žije vo vašej domácnosti vrátane Vás?

(INT.: PREČÍTAJTE - ZAPÍŠTE)

(1103-1104)

--	--

EB69.1 D40a

**D40b** Koľko detí, mladších ako 10 rokov žije vo vašej domácnosti?

INT.: PREČÍTAJTE - ZAPÍŠTE )

(1105-1106)

--	--

EB69.1 D40b

**D40c** A koľko detí, vo veku 10 až 14 rokov žije vo vašej domácnosti?

INT.: PREČÍTAJTE - ZAPÍŠTE )

(1107-1108)

--	--

EB69.1 D40c

**D41** Vy osobne ste sa narodili...?

(PREDLOŽTE KARTU - PREČÍTAJTE - LEN JEDNA ODPOVEĎ)

(1109)

na Slovensku	1
v inej členskej krajine Európskej únie	2
v Európe, ale nie v členskej krajine Európskej únie	3
v Ázii, v Afrike alebo v Latinskej Amerike	4
v severnej Amerike, v Japonsku alebo v Oceánii	5
odmietnutie (NEPONÚKAJTE)	6

EB69.1 D41

D42	Ktorý z týchto výrokov vystihuje Vašu situáciu?
-----	---

PREDLOŽTE KARTU - PREČÍTAJTE - LEN JEDNA ODPOVEĎ

(1110)

Obidvaja Vaši rodičia sa narodili na Slovensku	1
Jeden z Vašich rodičov sa narodil na Slovensku a druhý v inom členskom štáte EÚ	2
Vaša matka aj Váš otec sa narodili v inom členskom štáte EÚ	3
Jeden z Vašich rodičov sa narodil na Slovensku a druhý mimo EÚ	4
Vaša matka aj Váš otec sa narodili mimo EÚ	5
Jeden z Vašich rodičov sa narodil v inom členskom štáte EÚ a druhý sa narodil mimo EÚ (N)	6
Nevie / Odmietnutie (SPONTÁNNE)	7

EB69.1 D42

D43a	Vlastníte vo Vašej domácnosti pevnú telefónnu linku?
------	--

D43b	Vlastníte osobný mobilný telefón?
------	-----------------------------------

(1111)

(1112)

	D43a	D43b
	Pevná linka	Mobil
Áno	1	1
Nie	2	2

EB69.1 D43a D43b

D46	Ktoré z nasledujúcich produktov vlastníte vo Vašej domácnosti?
-----	--

(PREDLOŽTE KARTU – PREČÍTAJTE – MOŽNOSŤ VIACERÝCH ODPOVEDÍ)

(1113-1122)

Televízor	1,
DVD prehrávač	2,
CD prehrávač	3,
Počítač	4,
Pripojenie na Internet	5,
Auto	6,
Byt, dom, ktorý ste už splatili	7,
Byt, dom, ktorý splácate	8,
Žiadne (SPONTÁNNE)	9,
nevie, bez odpovede (NEPONÚKAJTE)	10,

EB69.1 D46

PROTOKOL ROZHOVORU

P1 DÁTUM ROZHOVORU

(1143-1144)

(1145-1146)

DEŇ

MESIAC

EB69.1 P1

P2 ČAS ZAČIATKU ROZHOVORU

(INT.: POUŽITE 24-HODINOVÝ ČASOVÝ ÚDAJ)

(1147-1148)

(1149-1150)

HODINA

MINÚTY

EB69.1 P2

P3 TRVANIE ROZHOVORU V MINÚTACH

(1151-1153)

MINÚTY

EB69.1 P3

P4 Počet osôb, prítomných počas rozhovoru, vrátane anketára

(1154)

dva (anketár a respondent)	1
traja	2
štyria	3
piati a viac	4

EB69.1 P4

P5 Spolupráca respondenta

(1155)

výborná	1
celkom dobrá	2
priemerná	3
zlá	4

EB69.1 P5

P6 Veľkosť miesta bydliska

do 1 000 obyvateľov; 1 000-5 000 obyvateľov; 5 001-20 000 obyvateľov; 20 001 - 100 000 obyvateľov; viac ako 100 000 obyvateľov

(1156-1157)

EB69.1 P6

P7 Okres

Vypíšte:

(1158-1159)

EB69.1 P7

<b>P8</b>	Poštové smerové číslo (1160-1167)	
	<input type="text"/> <input type="text"/> <input type="text"/> <input type="text"/> <input type="text"/> <input type="text"/> <input type="text"/> <input type="text"/>	
	EB69.1 P8	
<b>P9</b>	Číslo výberového bodu (1168-1175)	
	<input type="text"/> <input type="text"/> <input type="text"/> <input type="text"/> <input type="text"/> <input type="text"/> <input type="text"/> <input type="text"/>	
	EB69.1 P9	
<b>P10</b>	Číslo anketára (1176-1183)	
	<input type="text"/> <input type="text"/> <input type="text"/> <input type="text"/> <input type="text"/> <input type="text"/> <input type="text"/> <input type="text"/>	
	EB69.1 P10	
<b>P11</b>	Hodnotový faktor (1184-1191)	
	<input type="text"/> <input type="text"/> <input type="text"/> <input type="text"/> <input type="text"/> <input type="text"/> <input type="text"/> <input type="text"/>	
	EB69.1 P11	
	PÝTAJTE SA IBA v LU, BE, ES, FI, EE, LV, MT, TR A FM	
<b>P13</b>	Jazyk rozhovoru	
		(1192)
.	Jazyk 1	1
.	Jazyk 2	2
.	Jazyk 3	3
	EB69.1 P13	