

# EUROBAROMETER 69

KÖZVÉLEMÉNYKUTATÁS AZ EURÓPAI UNIÓBAN

## 2008 TAVASZ

### NEMZETI JELENTÉS

### MAGYARORSZÁG

A kutatás az Európai Bizottság Kommunikációs Főigazgatósága kérésére és koordinálásával zajlott.

Ez a jelentés az Európai Bizottság Magyarországi Képviselte számára készült.

A tanulmány nem az Európai Bizottság véleményét tükrözi.

Kizárólag a szerzők véleményét és magyarázatait tartalmazza a jelentés.

## Tartalom

<b>I. BEVEZETÉS .....</b>	<b>1</b>
<b>II. AZ AKTUÁLIS HELYZET ÉRTÉKELÉSE.....</b>	<b>2</b>
<b>III. AZ EU MEGÍTÉLÉSE.....</b>	<b>6</b>
<b>IV. AZ EU INTÉZMÉNYEI .....</b>	<b>16</b>
<b>V. AZ EU JÖVŐJE .....</b>	<b>19</b>
<b>VI. AZ EU POLGÁRAINAK HANGULATA .....</b>	<b>22</b>
<b>VII. ÖSSZEFOGLALÓ.....</b>	<b>25</b>
<b>VIII. MELLÉKLETEK.....</b>	<b>26</b>
1, A VIZSGÁLAT MAGYAR NYELVŰ KÉRDŐÍVE .....	26
2, TECHNIKAI INFORMÁCIÓK .....	52

## **I. Bevezetés**

A Standard Eurobarometer (EB) Magyarországról készített nemzeti jelentése a magyar polgárok Európai Unióval kapcsolatos kérdésekről alkotott véleményét vizsgálja és hasonlítja össze az EU területén élők véleményével (a 27 tagállam átlagában). A beszámoló kiemeli a magyarországi adatok és a további vizsgált országok eredményei között mutatkozó különbségeket is.

A feldolgozás során az egyes nyilatkozatokat és véleményeket Magyarország és más tagállamok adataival, valamint az EU 27 tagállamának átlagával is összehasonlítottuk, emellett vizsgáltuk a hazai demográfiai csoportok (többek között nem, kor, foglalkozás, iskolai végzettség) adatait is.

Ez a tanulmány a 27 tagállamban, 3 tagjelölt országban (Horvátország, Törökország, Macedónia Volt Jugoszláv Köztársaság) valamint a Ciprusi Török Község területén 2008. március 25. és május 4. között végzett kutatás eredményeit tartalmazza. A Standard Eurobarometer 30 országban, illetve földrajzi területen 30 170 lakost kérdezett meg személyesen.

Rövidítések:

Az EU-27 adatok a 27 tagú EU súlyozott eredményeit jelzik, beleértve a következő, 2004-ben csatlakozott tagországokat: Ciprus (CY), Cseh Köztársaság (CZ), Észtország (EE), Lengyelország (PL), Lettország (LV), Litvánia (LT), Málta (MT), Magyarország (HU), Szlovákia (SK) és Szlovénia (SI). A felsorolt tagországok csoportjának súlyozott eredményeit az EU-10 rövidítés jelzi.

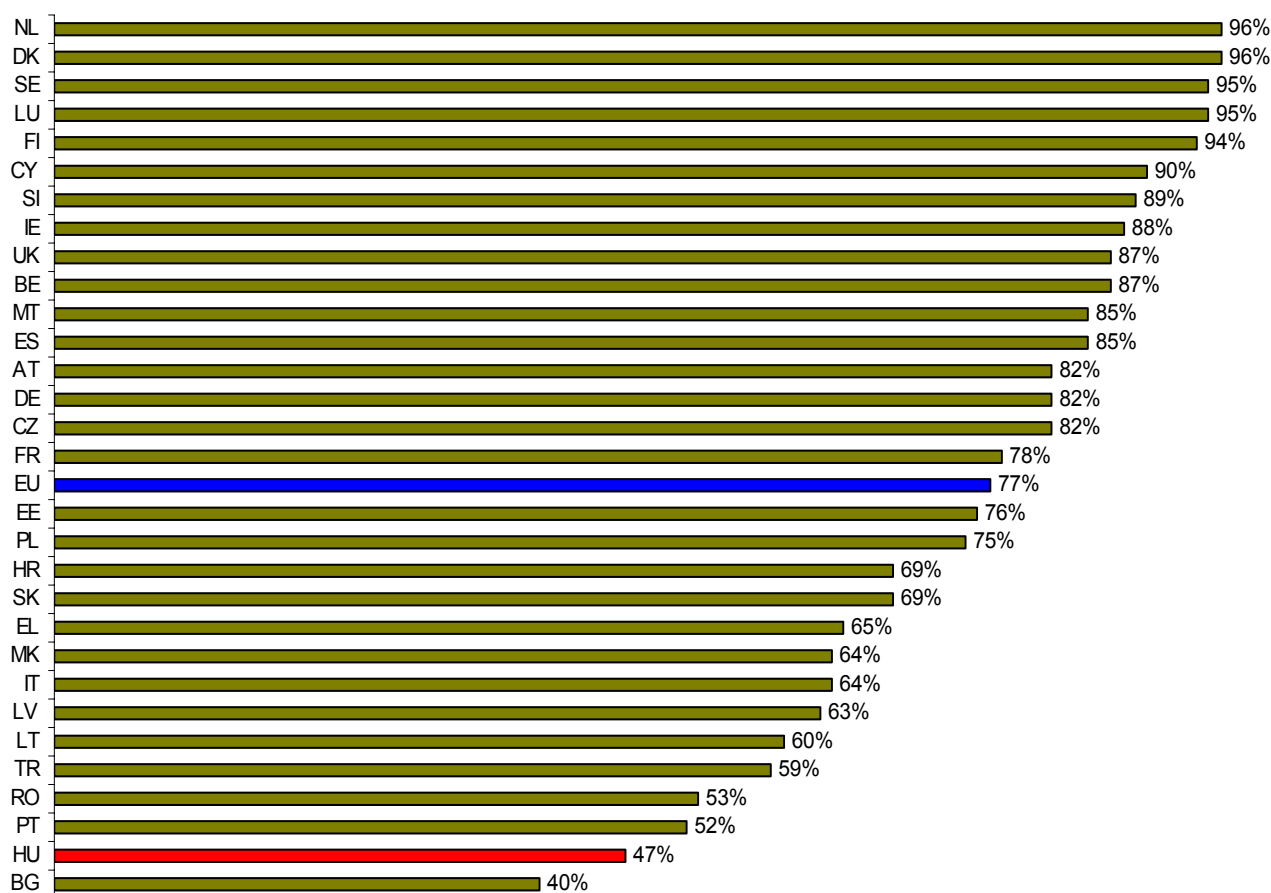
A legújabb tagországok jelölése a következő: Románia (RO) és Bulgária (BG). Ezen országok, valamint a 2004-ben csatlakozott 10 tagország súlyozott eredményeit az EU-12 rövidítés jelzi.

A régi tagországokat a következőképpen jelöltük: Ausztria (AT), Belgium (BE), Dánia (DK), Egyesült Királyság (UK), Finnország (FI), Franciaország (FR), Görögország (EL), Hollandia (NL), Írország (IE), Luxemburg (LU), Németország (DE), Olaszország (IT), Portugália (PT), Spanyolország (ES) és Svédország (SE).

## II. Az aktuális helyzet értékelése

A 2008 tavaszán végzett Eurobarometer felmérés szerint a magyarok hangulata továbbra is a legrosszabbak között van az EU tagjai és tagjelölt államainak sorában. A magyarok elégedettsége általában az életükkel még csökkent is a korábbi felmérés eredményéhez képest: míg 2007 őszén még a megkérdezettek valamivel több mint fele nyilatkozott pozitívan, fél évvel később már 5% ponttal kevesebben (47%) fejeztek ki elégedettséget.

Elégedettség az élettel általában



A néhány évvel ezelőtti felmérések eredményéhez képest Bulgária és Románia csatlakozása hozott változást Magyarország helyzetében, mivel ezek az országok pesszimistábbak voltak hazánknál. 2008 tavaszára azonban ez is változott, és már a románok is elégedettebbek a magyaroknál, így csak a bolgárok pesszimistábbak nálunk, bár a románokhoz hasonlóan az ő hangulatuk is javult a fél évvel korábbi szinthez képest.

A lista másik végén is történtek változások: Hollandia lakói vették át a vezető helyet elégedettségben, Dániát és Svédországot is megelőzve. A kelet-európai államok közül csak Szlovénia tartozik a tíz legoptimistább ország közé. A régebbi EU tagok közül Olaszország és Görögország került a skála negatív végéhez közel, mindkét államban jóval az átlag alatt van az életükkel elégedetlenek aránya.

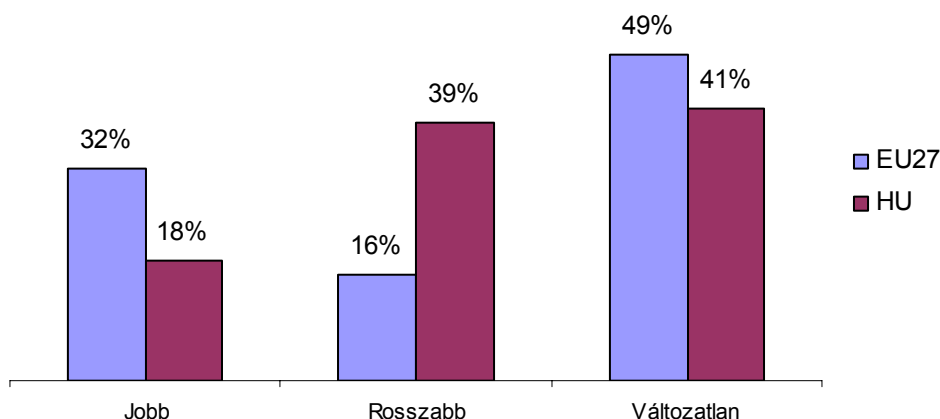
Hazánkban legnagyobb arányban a legfiatalabb megkérdezett korosztály elégedett életével (61%) és legkevésbé a középkorúak (39%). Iskolázottság tekintetében jelentős különbségek figyelhetők meg, a felsőfokú végzettséggel rendelkezők kétharmada elégedett, míg a tanulmányaikat 15 évesen vagy még korábban megszakítóknál hasonló arányban kimondottan elégedetlenek az emberek.

Politikai nézeteket tekintve a korábbi felmérésekhez képest jelentős fordulat következett be. 2008 őszén a magukat jobboldalinak vallók tábora jóval nagyobb arányban fejezte ki elégedettségét (52%), mint a magukat baloldalinak vallók (45%). Fél évvel korábban szinte teljesen fordított helyzet volt megfigyelhető: A magukat baloldalinak vallók közül 57% fejezte ki elégedettségét, tőlük jelentősen elmaradtak a magukat jobboldalinak vallók (46%).

Foglalkozás szerint a diákok a legboldogabbak, 70%-uk elégedett életével, míg érthető módon a munkanélküliek a legkevésbé elégedettek (30%). A nyugdíjasok 39%-a találja megfelelőnek jelenlegi helyzetét.

A közeljövőt tekintve sem kimondottan optimisták a magyarok. Arra a kérdésre, hogy milyen várakozással tekintenek az elkövetkező 12 hónap elé életükben, mindössze 18% válaszolta, hogy javulásra számít. Ez jelentősen elmarad az EU átlagától, ahol a megkérdezettek harmada tekint bizakodóan a jövőbe. Negatív fejleményekre is kevesebb, mint feleannyian számítanak az EU-ban (16%), mint a magyarok között (39%). A többség Magyarországon és az EU-ban is úgy gondolta 2008 tavaszán, hogy nem lesz különösebb változás életminőségében egy éven belül.

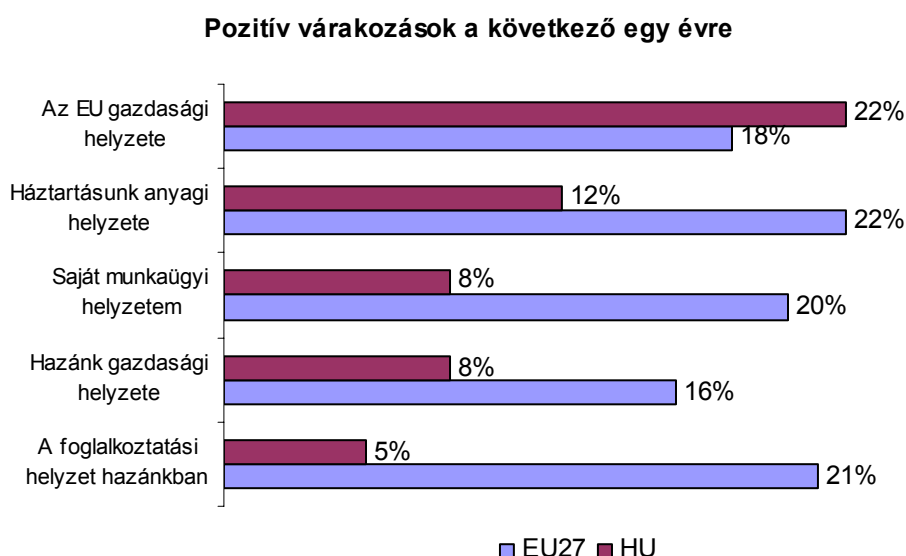
**Az élettel kapcsolatos várakozások**



Hazánkban ennél a kérdésnél is a legfiatalabb korosztályban mérte a legnagyobb optimizmust az Eurobarometer. A 15 és 24 év közöttieknél a megkérdezettek 41%-a számít javulásra, és ötöde gondolja, hogy romlani fog helyzete. A legidősebb, 55 év fölötti korosztálynál már csak 8% gondolja, hogy jobbra fordulhat élete egy éven belül és a megkérdezettek csaknem fele számít további romlásra.

Egyéb kérdésben sem bizonyultak kiemelkedően optimistának a magyarok. Az egyetlen kivételt az EU gazdasági helyzetében várható fejleményekre vonatkozó kérdés jelentette, ahol a pozitív változást váró megkérdezettek aránya (22%) hazánkban felülmúlta az EU átlagát (18%).

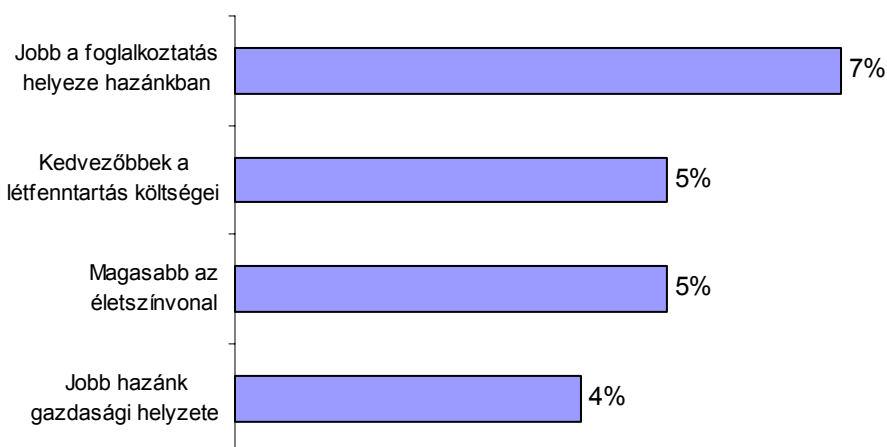
Háztartásuk anyagi helyzetében a hazai megkérdezetteknek csak 12%-a vár pozitív fejleményt egy éven belül. Rendkívül alacsony, mindössze 8% azok aránya, akik szerint saját munkaügyi helyzetük javulni fog 12 hónapon belül. Ugyanennyi azok száma, akik hazánk gazdasági helyzetében javulásra számítanak egy éven belül. Az EU átlaga mindkét kérdésben jóval magasabb, a megkérdezettek ötöde gondolja, hogy javulni fog munkavállalói helyzete és hogy országa gazdasága is élénkülni fog egy év alatt.



Magyarországon még a saját munkaügyi helyzetében javulást várók arányánál is kevesebben várnak pozitív változást az általános foglalkoztatási helyzetben. Ebben a kérdésben még a nagyon jelentős arányban romlásra számító munkanélkülieknél (64%) is magasabb arányban voltak pesszimisták a vállalkozók (67%). Legnagyobb arányban a menedzserek (13%) és diákok (12%) számítanak javulásra.

Az EU és hazánk megítélésének különbségeit jól mutatják azok a kérdés is, amelyek során a megkérdezetteknek az ország helyzetét az EU helyzetével kellett összehasonlítaniuk többféle szempontból. Minden egyes kérdésben rendkívül kevesen mondták azt, hogy hazánkban kedvezőbbek a feltételek, mint az EU átlagában.

### Összehasonlítás az EU átlagával Magyarország



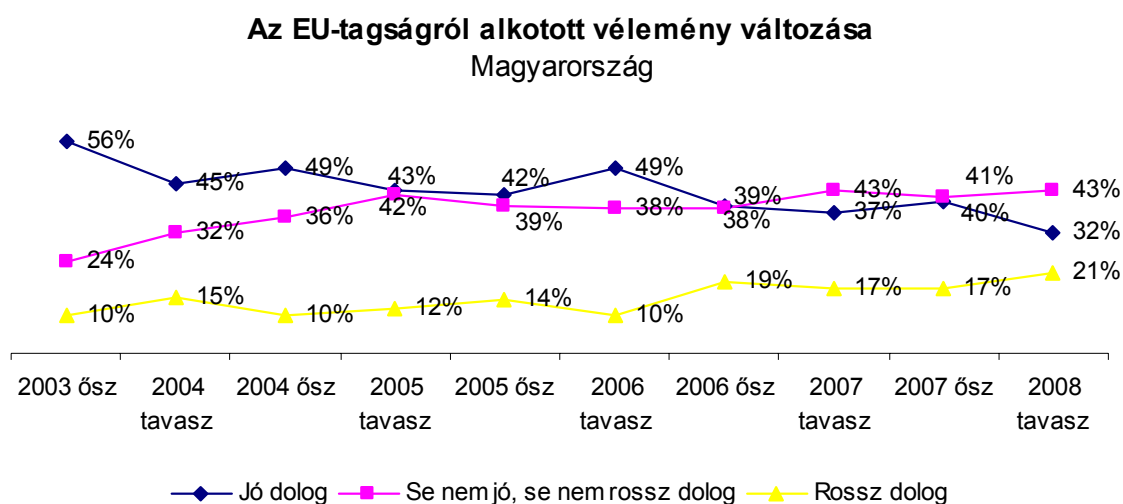
A magyar megkérdezettek 7%-a szerint jobb a foglalkoztatás, mint az EU-ban. Mindössze 5% szerint egyszerűbb a megélhetés hazánkban pénzügyi szempontból és ugyanennyien találják magasabbnak az életszínvonalat hazánkban. Alig néhányan állították, hogy a gazdasági helyzet kedvezőbb Magyarországon, mint az EU-ban általában.

Ennek megfelelően a megkérdezettek többsége a munkanélküliséget (41%) és a gazdasági helyzetet (38%) említette, amikor az ország legfontosabb kihívásait kellett kiválasztani egy listáról (három területet jelölhettek meg a megkérdezettek). Nem sokkal maradt le az infláció, 35% tartja fontos és aktuális kihívásnak. A megkérdezettek negyede vélekedett úgy, hogy az egészségügy is a legfontosabb problémák közé tartozik.

Ezen a listán jelentős átrendeződést figyelhettünk meg a fél évvel korábbi felmérés eredményeihez képest: 2007 őszén szintén a munkanélküliség vezetett 41%-kal, de ezt alig elmaradva az egészségügy követte (37%), csak ezután következett az infláció (32%) és jóval alacsonyabb megjelölési aránnyal a gazdasági helyzet (29%). Az egészségügy kevésbé hangsúlyos helye a megoldandó problémák listáján azért is érdekes, mivel az adatfelvétel közvetlenül a magyar választókat nagy arányban mozgósító – és az egészségügyet is érintő – népszavazás után zajlott.

### III. Az EU megítélése

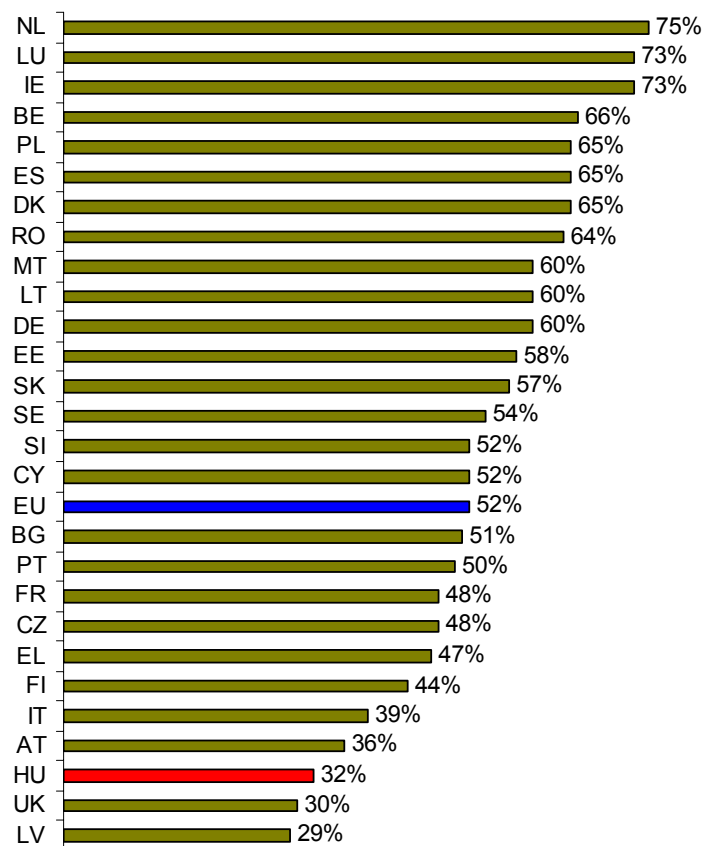
Az Eurobarometer felméréseinek sorozata azt mutatja, hogy a magyarok pesszimizmusa az EU tagság megítélését is utolérte. A csatlakozást közvetlenül megelőzően még a megkérdezettek több mint fele gondolta, hogy az EU tagság jó dolog, és ezzel az EU átlagát meghaladó lelkesedést mutattak. 2008 tavaszára ez az arány 32%-ra csökkent, amely 20% ponttal maradt el az EU átlagától.



Az összes tagállam átlagát tekintve a megkérdezettek alig több mint fele tartja jó dolognak a tagságot. Fél évvel korábban ez az arány még valamivel magasabb, 58% volt. Magyarországon és az EU-ban is kevesen helyezkednek arra az álláspontra, hogy kimondottan rossz dolog a tagság, sokak számára egyszerűen se nem pozitív, se nem negatív (hazánkban 43% nyilatkozott így).

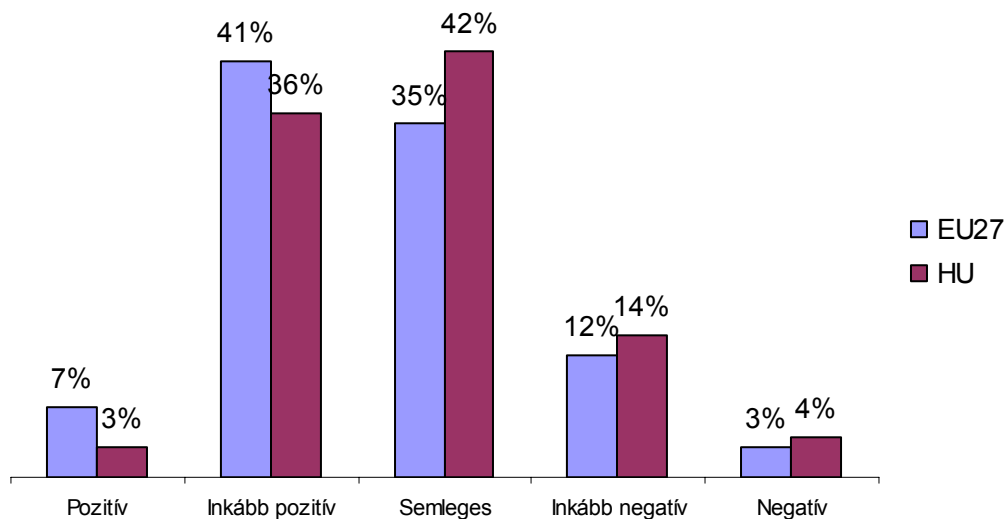


### EU tagság pozitív értékelése



A tagságot jó dolognak tartók arányánál valamivel magasabb azok aránya hazánkban, akikben bevallásuk szerint pozitív kép él az EU-ról (39%). A többség ennél a kérdésnél is a semleges álláspontra helyezkedett: 42% nyilatkozta, hogy nem pozitív, de nem is negatív a kép, amely kialakult benne az EU-ról.

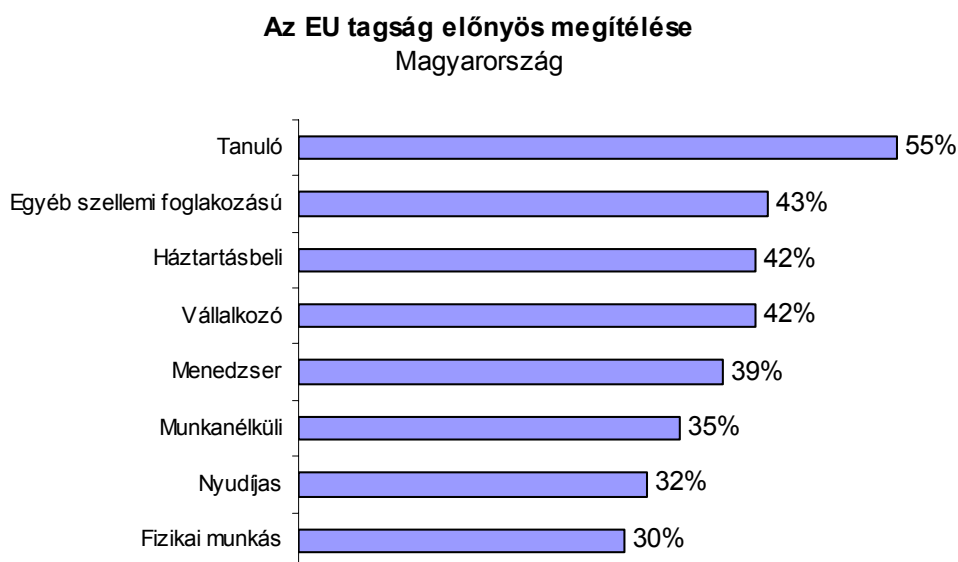
### Az EU-ról kialakított kép



Az EU összes tagországának átlagában a megkérdezettek csaknem fele (48%) mondta, hogy pozitív kép él benne az EU-ról, tehát ebben a kérdésben is a szkeptikusabb országok közé került Magyarország.

A tagságot összességében jó dolognak tartók arányához hasonló azok aránya Magyarországon, akik szerint hazánk számára előnyös a tagság (36%). A magyarok több mint fele úgy gondolja, hogy hazánk számára nem hozott pozitív dolgokat a csatlakozás (52%). Rendkívül magas, 12% volt azok aránya, akik nem tudták vagy nem akarták megítélni ezt a kérdést.

A tagságból származó előnyök megítélésénél jelentős különbségeket mutatott ki az Eurobarometer. Legnagyobb arányban a diákok gondolják, hogy hazánk jól járt az EU tagsággal (55%). Őket jelentősen lemaradva az egyéb szellemi foglalkozásúak, majd a háztartásbeliek és vállalkozók követik.



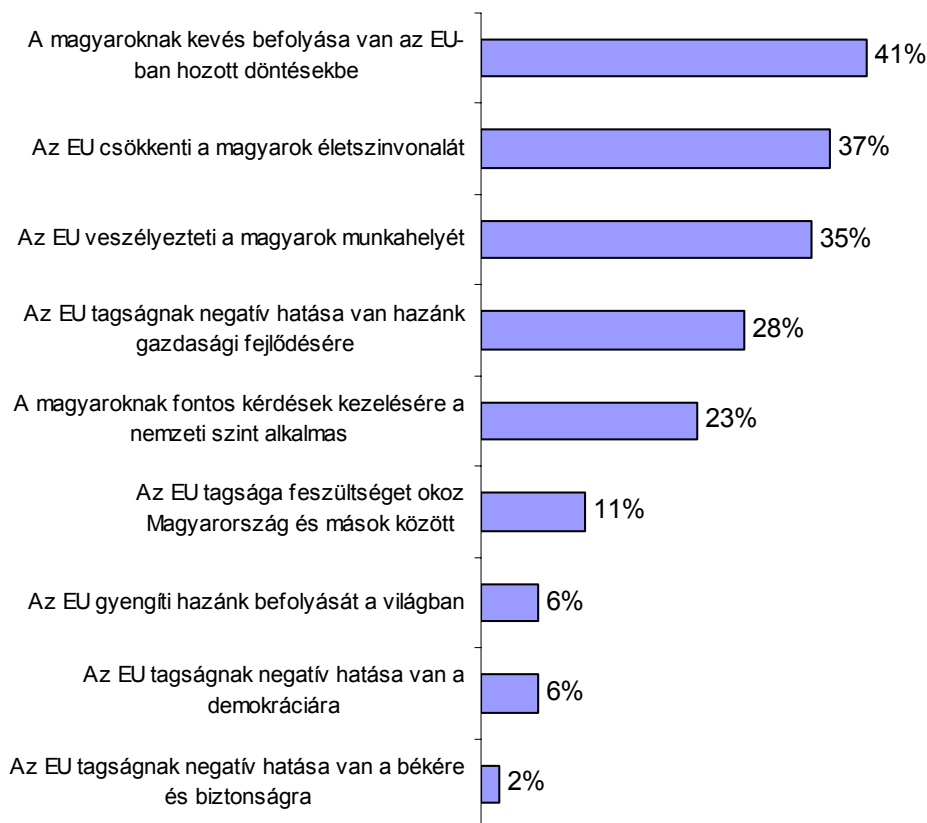
Hazánkban legkevésbé a munkanélküliek, a nyugdíjasok és a fizikai munkások gondolják, hogy Magyarország élni tudott a tagság által nyújtott lehetőségekkel.

Az összes tagország átlagában a megkérdezettek több mint fele (54%) mondta, hogy hazája számára előnyösnek bizonyult az EU tagság. Írország csatlakozása és az azt követő gazdasági fellendülés igazi sikertörténetté vált, ezt jól mutatja, hogy a lakók 82%-a szerint előnyös volt a tagság az ország számára.

Legkevésbé Magyarország, Ausztria és az Egyesült Királyság lakói gondolják azt, hogy jó dolgokat hozott hazájuk számára a csatlakozás (36%). Így ennél a kérdésnél is bebizonyosodott, hogy a korábbi lelkesedés hazánkban kiemelkedően erős szkepticizmusba csapott át néhány év leforgása alatt.

Érdemes megvizsgálni, hogy milyen tényezők miatt alakulhatott ki ez a vélemény hazánkban. 2008 tavaszán az Eurobarometer külön kitért arra, hogy a tagságot pozitívan vagy negatívan megítélők milyen érveket tudnak felsorakoztatni állásfoglalásuk mögött. Ennek során kiderült, hogy a magyarok csalódottságának fő oka az, hogy úgy érzik, hazáknak nincs jelentős befolyása az EU-ban hozott döntésekre.

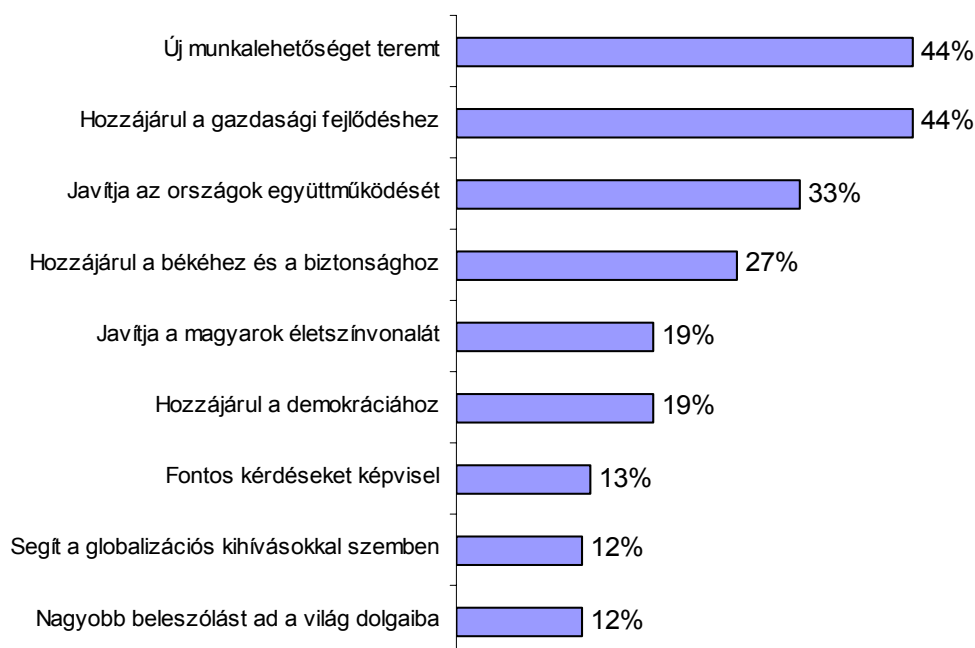
#### Az EU tagság negatív megítélésének okai Magyarország



A tagságról negatívan nyilatkozók jelentős arányban számoltak be arról is, hogy véleményük szerint az EU miatt csökken az életszínvonal és a munkahelyek száma Magyarországon. Többen ragaszkodnak ahhoz is, hogy a magyarok számára fontos kérdések Magyarországon dőljenek el. A tagságról negatívan nyilatkozók tizede arról is beszámolt, hogy szerintük a tagság feszültséget kelt hazánk és néhány másik ország között.

Az EU tagságot pozitívan értékelő megkérdezetteknek is volt alkalmuk kifejtetni, hogy milyen tényezők alakították véleményüket. A legtöbben úgy gondolják, hogy az EU hozzájárul a magyar gazdaság fejlődéséhez és új munkalehetőségeket teremt. A tagságot hasznos dolognak tartók harmada azt is megemlítette, hogy az EU tagság segíti az országok együttműködését és csaknem ennyien mondták, hogy az EU hozzájárul a békéhez és biztonsághoz.

### Az EU tagság előnyei Magyarország



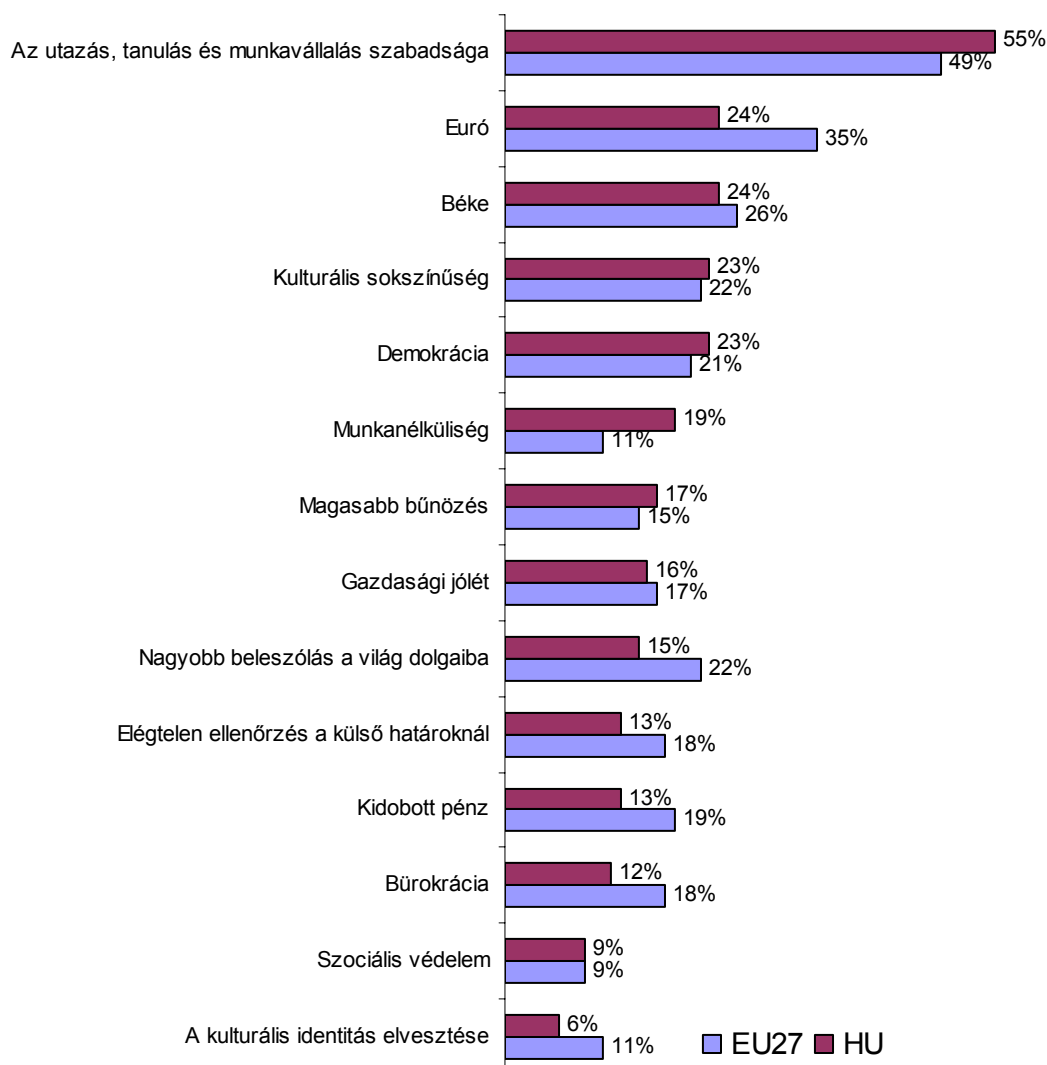
A tagságot pozitívan értékelők közel ötöde gondolja, hogy az EU tagság javítja az életszínvonalat hazánkban, és hogy hozzájárul a demokráciához. Meglehetősen kevés megkérdezett, mindössze 12% említette, hogy az EU nagyobb beleszólást ad hazánknak a világ dolgaiba, mint amennyit önmagától elérhet hazánk.

A tagságot előnyösnek és hátrányosnak megítélők arányát és az általuk megjelölt indokokat figyelembe véve elmondható, hogy mára már többen féltik a hazai életszínvonalat és munkanélküliséget az EU tagságtól, mint akik pozitív tényezőnek és munkalehetőségek forrásának tekintik azt.

Felmerül a kérdés, hogy összességében milyen jelentést tulajdonítanak a megkérdezettek az EU-nak saját életükben. Az Eurobarometer 2008 tavaszán kimutatta, hogy Magyarországon a megkérdezettek többsége számára az EU az utazás, tanulás és munkavállalás szabadságát jelenti elsősorban.

Ezt a területet hazánkban a legfiatalabb korosztály (15 – 24 év) háromnegyede jelölte meg az EU tagság előnyeként annak ellenére, hogy ők emlékezhetnek a legkevésbé arra az időre, amikor még jelentős nehézségekbe ütközött a külföldi munkavállalás vagy tanulás. Szintén nagy arányban jelölték meg ezt a területet a 25 és 39 év közöttiek. Legkevesebben az 55 évesnél idősebb korosztályból emelték ki ezt a területet, valószínűleg azért, mert a külföldi tanulás vagy munkavállalás lehetőségére számukra a legkevésbé releváns.

### Az EU jelentése



A magyar megkérdezettek második helyen azonos arányban (24%) jelölték meg a békét és az eurót az EU jelentéseként, és ezt kevéssel lemaradva követi a kulturális sokszínűség és a demokrácia (23%). Ezeket a területeket azonban már negatív asszociációk követték viszonylag nagy arányú megjelöléssel: a munkanélküliség (19%) és a magasabb bűnözés (17%) is a 14 különböző területet felsoroló lista első felében szerepel.

Hasonló rangsort állítottak fel az EU összes tagországának átlagában is a megkérdezettek. A legtöbben itt is az utazás, a tanulás és a munkavállalás szabadságát jelölték meg, amelyet a magyar eredményekhez hasonlóan az euró követ, bár nagyobb aránnyal, mint hazánkban. Ez volt a terület, ahol a legnagyobb különbség mutatkozott az EU átlag és a magyar eredmény között, vélhetően amiatt, hogy a magyarok számára jóval kevésbé fontos az euró, mint az olyan országokban, ahol már hivatalos fizetőeszközként használják azt.

Jelentősebb eltérés mutatkozott még abban, amilyen arányban a munkanélküliséggel hozták összefüggésbe az EU-t a megkérdezettek Magyarországon és az EU átlagában. Hazánkban az emberek csaknem ötöde számára jelenti az EU a munkanélküliséget is, míg az EU-ban ez az arány mindössze 11%.

Jóval nagyobb arányban jut eszébe azonban a kidobott pénz fogalma az EU polgárainak általában az EU-ról (19%), mint a magyaroknak (13%), bár mindkét arány jelentősnek mondható. Sokan azonosítják az EU-t a bürokráciával is: az EU polgárainak csaknem ötöde nyilatkozta, hogy ez jut eszébe az EU-ról.

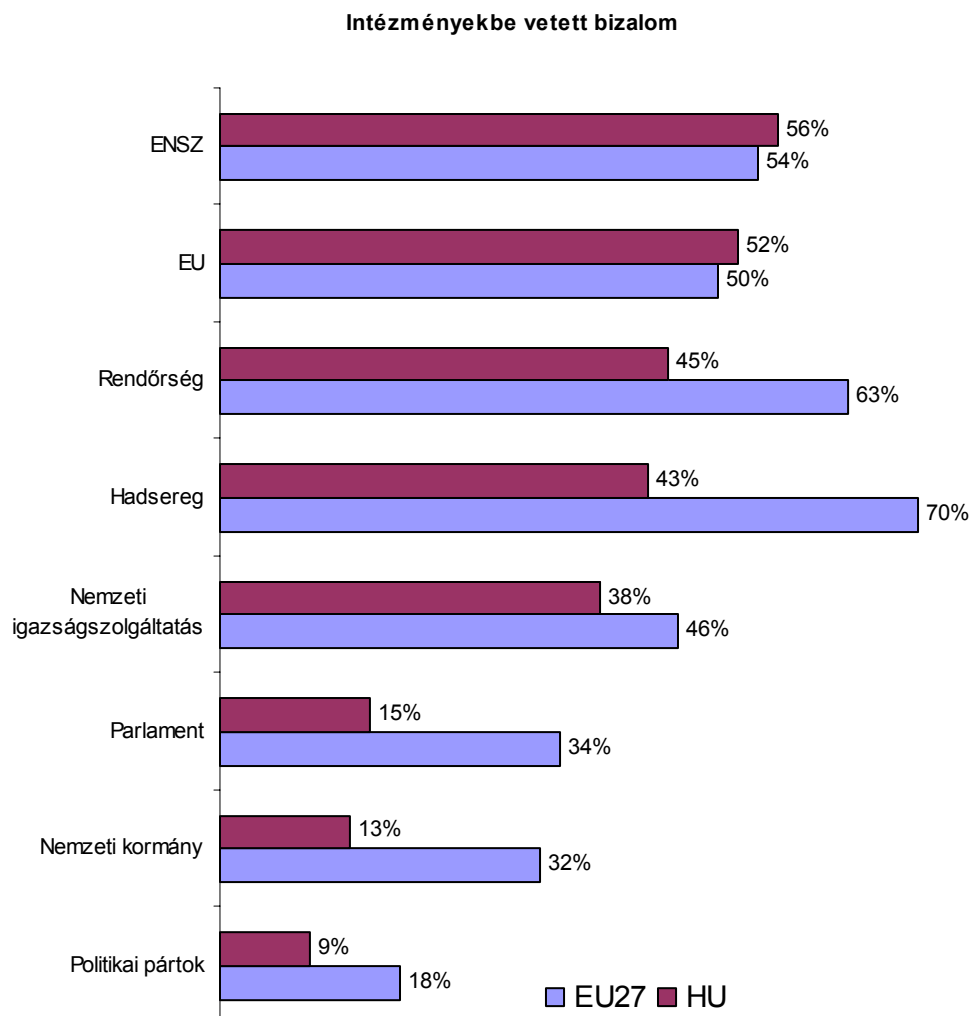
Annak ellenére, hogy több negatív fogalommal társították az EU-t a megkérdezettek, még mindig kiemelkedő arányban nyilatkozták, hogy megbíznak az EU-ban. A magyarok bizalmi listáján csak az ENSZ tudott az EU elé kerülni, bár nem túl jelentős különbséggel (4% pont). Még így is a magyarok több mint fele nyilatkozta, hogy bízik az EU-ban, és ez jelentősen több annál, mint ahányan bármely nemzeti intézményünkben bíznak. Ezzel együtt is látni kell azonban, hogy jelentősen csökkent a bizalom aránya, mivel fél évvel korábban még 60% nyilatkozta hazánkban, hogy megbízik az EU-ban.

A magyar megkérdezettek listáján az EU-t a rendőrség követi, amely iránt a megkérdezettek valamivel kevesebb, mint fele érez bizalmat (45%). Ezzel tovább folytatódott a rendőrségbe vetett bizalom csökkenése is: 2007 tavaszán még a magyarok több mint fele bízott a rendőrségben (56%), 2007 őszére ez 49%-ra csökkent.

Jelentős bizalomvesztést könyvelhet el hazánkban a hadsereg és az igazságszolgáltatás is: az előbbiben fél évvel korábban még az emberek fele bízott, és ez az arány 7% ponttal csökkent 2008 tavaszára. Az igazságszolgáltatásban 2007 őszén még 46% bízott meg, de a legutóbbi felmérésre már 38%-ra csökkent ez az arány.

Erőteljesen csökkent a kormányba és a parlamentbe vetett bizalom is: mindkettőben megbízott az emberek ötöde 2007 őszén, de 2008 tavaszán az előbbire csak 13%, az utóbbira 15% tudott bizalommal tekinteni. A politikai pártok támogatottsága nem változott, maradt a rendkívül alacsony, 10% alatti szint.

A parlament és a kormány megítélésénél jelentős különbség mutatkozott aszerint, hogy politikailag melyik oldalhoz sorolták be magukat a megkérdezettek. A parlamentben a magukat baloldalinak vallók negyede bízik, a jobboldaliaknál 13%. Ennél is kisebb arányban bíznak a megkérdezettek a kormányban a magukat semlegesnek vallók között (11%). A kormányban 35% bízott a baloldali érzelmeűek között, és csaknem azonos, 10% alatti volt a bizalom a magukat jobboldalinak (8%) és semlegesnek vallók (9%) között.



Meglehetősen eltérő lista alakult ki az EU összes tagállamának átlagában. Az emberek jelentős része (70%) megbízik saját nemzeti hadseregében és a rendőrségbe vetett bizalom is jelentős (63%). Ezekből a nemzeti intézményektől némileg lemaradva következik az ENSZ (54%) és az EU (50%) a listán. A megkérdezettek közel fele megbízik a hazai igazságszolgáltatásban is. Az EU polgárainak közel harmada tekint bizalommal hazájában a parlamentre és a nemzeti kormányra. A lista végét az EU összességében is a politikai pártok zárják, bár kétszer akkora aránnyal (18%) mint hazánkban.

A bizalom kérdéséhez kapcsolódik, hogy mennyire érzi az egyén véleményének figyelembevételét és érdekeinek képviseletét az egyes intézményekben, ennek ellenére jelentős eltérések mutatkoztak a bizalom kérdéséhez képest az egyén szerepének megítélésekor.

Magyarországon az emberek mindössze 28%-a gondolja, hogy véleménye számít az EU-ban. Ez alig marad el az EU összes tagállamában mért eredménytől (31%). Valamivel többen gondolják hazánkban, hogy itthon számít a véleményük (32%), amely viszont már jelentősen kevesebb annál, ahányan az EU átlagában érzik, hogy hazájukban számít véleményük (42%).

Kevesen gondolják azt is, hogy európai kérdésben meghallgatják véleményét és nincs jelentős különbség abban, hogy hazai vagy EU intézménnyel kapcsolatban merül fel a kérdés: 15% mondta hazánkban, hogy a kormány meghallgatja véleményét európai kérdésekben, 17% szerint figyelnek rá oda az Európai Parlament

képviselői és 16% szerint az Európai Bizottság hallgatja meg szavát európai kérdésekben. Ezekben az eredményekben jelentős átfedés van, mivel több intézményt is megjelölhettek a megkérdezettek, tehát összességében azok aránya, akik szerint véleményük számít az EU-ban, nem feltétlenül tér el azokétól, akik szerint a háromból egy vagy több intézmény odafigyel szavukra.

Hazánknak összességében nagyobb szerepet tulajdonítanak a magyar megkérdezettek az EU életében. Összesen 43% nyilatkozta, hogy Magyarország véleménye számít az EU-ban. Ennél valamivel kevesebben, 37% gondolja úgy, hogy az EU megfelelően figyelembe veszi hazánk érdekeit. A többség azonban úgy érzi, hogy az EU rákényszeríti nézeteit hazánkra. Hasonló irányban nyilatkoztak így a megkérdezettek az EU átlagában is.

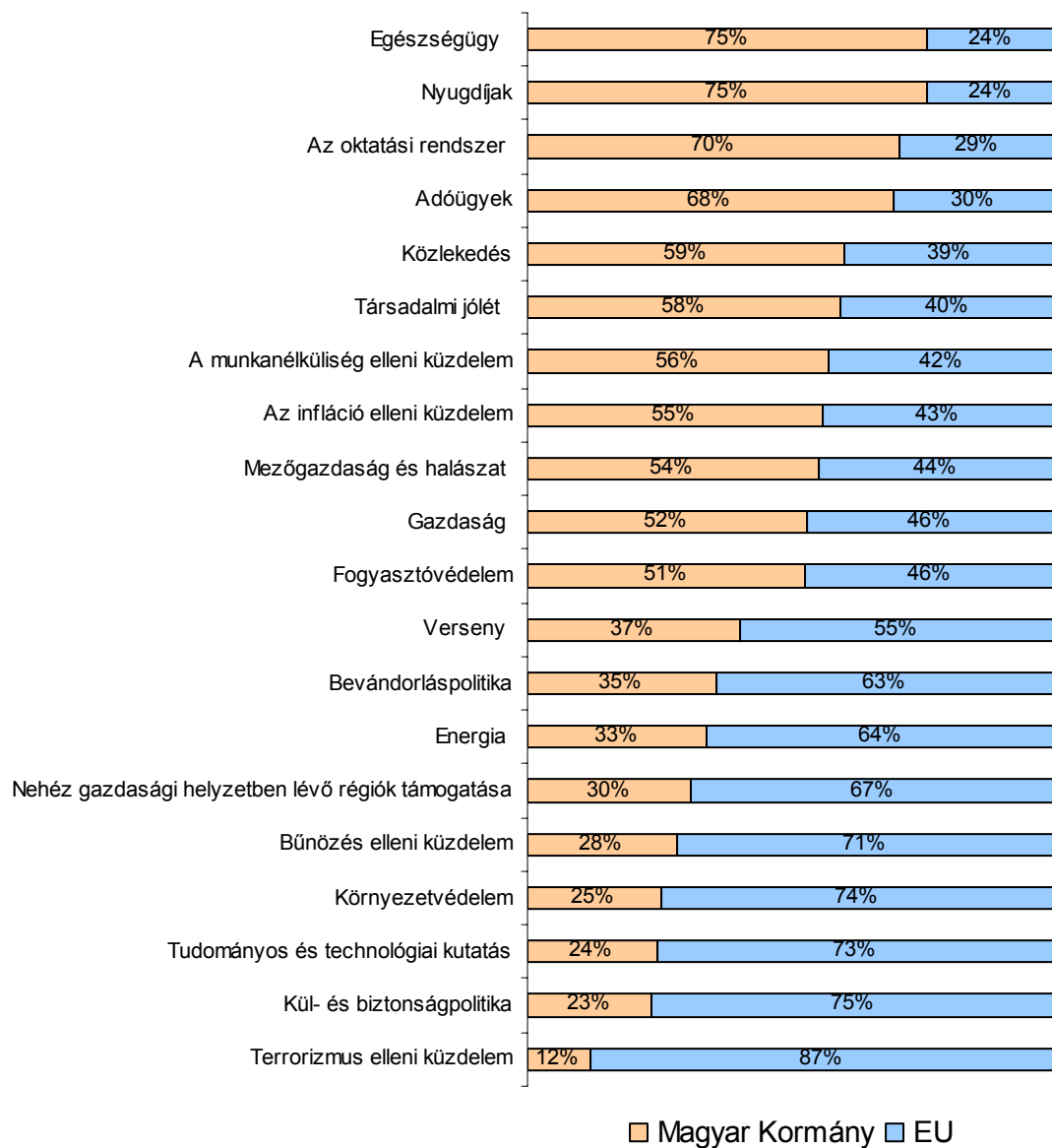
Az összességében meglehetősen negatív képet árnyalja azonban az eredmény, amely szerint a magyarok csupán 40%-a érti az EU működését saját bevallása szerint, és nem jelentősen magasabb ez az arány az EU összességében sem (44%). A szlovén megkérdezettek a felmérések során tőlük megszokott önbizalommal nyilatkoztak a tudásukra vonatkozó kérdésben, 62% állította, hogy tisztában van az EU működésével. A legkisebb arányban az olasz megkérdezettek érzik, hogy tisztában vannak az EU folyamataival (26%).

Az érdekek képviseletének és a működési mechanizmusok megértésének kérdéséből adódik annak vizsgálata, hogy különböző területekre vonatkoztatva a megkérdezettek mekkora szerepet szánnak saját kormányuknak és az EU-nak. Bár Magyarországon rendkívül alacsony azok aránya, akik megbíznak a kormányban ahhoz képest, ahányan bíznak az EU-ban, az emberek mégsem szánnak az EU-nak olyan szerepet, amelyben befolyásolhatná a kormány döntéseit hazai vonatkozású kérdésekben.

A legkisebb szerepet a hazai egészségügyben és a nyugdíjakkal kapcsolatban meghozott döntésekben szánják a magyarok az EU-nak. A legtöbb gazdasági és szociális kérdésben az emberek jóval arányban tartanak meg a magyar kormány hatáskörében a döntések meghozatalát, mint ahányan az EU-nak beleszólást engednének ezekbe a kérdésekbe.



### Az EU hatásköre (Magyarország)

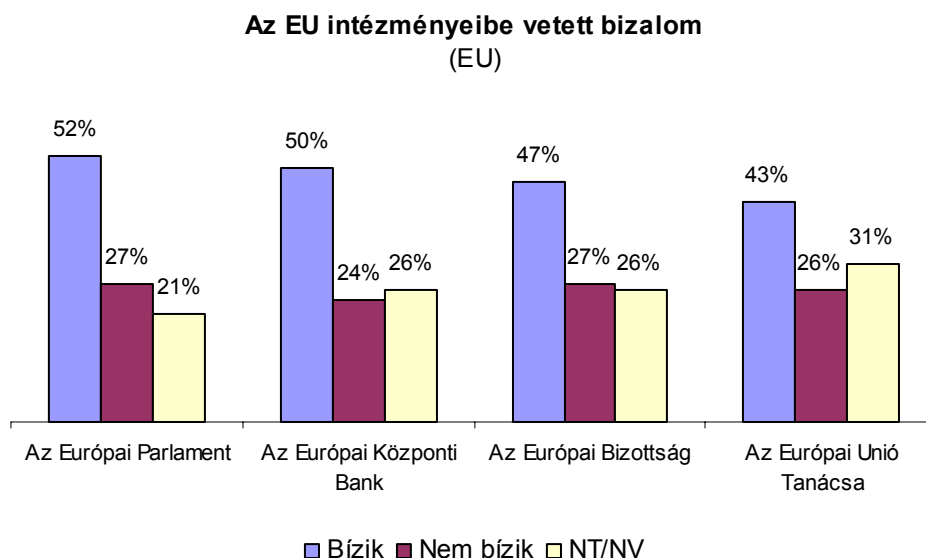


Összességében elmondható, hogy bár nem bíznak a nemzeti intézményekben a magyarok, mégis inkább megtartanák nemzeti hatáskörben a szociálpolitikai ügyek többségét. Azokon a területeken azonban, amelyek nemzetközi összefogást tesznek szükségessé vagy jelentős befektetéseket igényelnek, ott lemondanának a nemzeti kormány befolyásáról az EU javára.

#### **IV. Az EU intézményei**

Az Eurobarometer 2008 tavaszán részletesebben vizsgálta azt, hogy mennyire bíznak meg az emberek nemzeti intézményeikben és az EU-ban. E mellett azt is vizsgálta, hogyan oszlik meg a bizalom az EU egyes intézményei között, illetve hogy mennyire tulajdonítanak fontos szerepet a megkérdezettek az egyes intézményeknek. Ezeknél a kérdéseknél sem zárta ki az egyik válasz a többit, tehát több intézményt is fontosnak vagy bizalomra méltónak minősíthettek a megkérdezettek.

Az eredmények azt mutatják, hogy az EU polgárai legnagyobb arányban az Európai Parlamentben bíznak (52%). Ettől nem sokkal maradt el azok aránya sem, akik az Európai Központi Bankban (50%) és az Európai Bizottságban (47%) bíznak. A felsorolt intézmények közül a legkevesebb bizalmat az Európai Unió Tanácsa (43%) vívta ki.



Az eredmények értékelésekor nem szabad figyelmen kívül hagyni azonban, hogy jelentős volt azon válaszadók aránya, akik nem adtak választ a kérdésre, mivel nem tudták vagy nem akarták megítélni azt.

Az Eurobarometer az egyes intézményekbe vetett bizalom megítélésekor az okokra is kitért. Ennek során kiderült, hogy a legtöbben azért bíznak meg az Európai Parlamentben, mert szerintük az demokratikus úton hozza meg döntéseit (36%). Azok közül, akik nem bíznak az Európai Parlamentben, a legtöbben azzal magyarázzák véleményüket, hogy az intézmény túlságosan távol van az egyszerű emberektől (41%).

Hasonló tényezőket figyelhetünk meg az Európai Bizottsággal kapcsolatos bizalmi szint vizsgálatakor. Az intézményben megbízók közül a legtöbben (28%) úgy látják, hogy a Bizottság demokratikus döntéseket hoz. Csaknem ugyanennyien mondták, hogy szerintük az intézmény jól megvédi az EU polgárainak érdekeit.

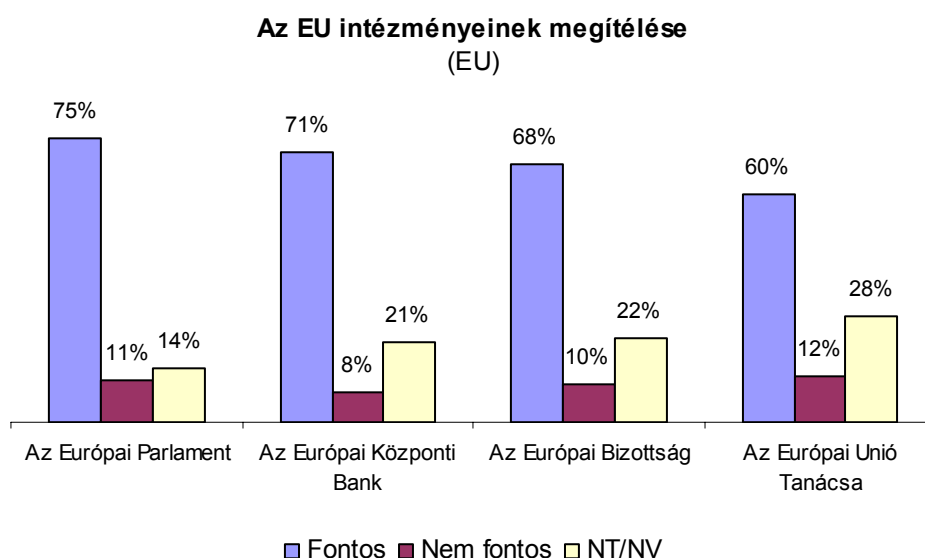
Emellett a legtöbben azért nem bíznak a Bizottságban, mert túlságosan távol esik a hétköznapi emberektől (34%). Sokan azt is megjelölték a bizalmatlanságuk okaként, hogy nem jutnak elég információhoz az intézményről (26%).

Ugyanezek a minták ismétlődtek meg az Európai Unió Tanácsának megítélésakor. Akik bíznak benne, azok a demokratikus döntéshozatalt és a megfelelő érdekképviselést emelték ki okként. Akik nem bíznak benne, azok többsége úgy érzi, hogy a hétköznapi élettől nagyon távol esik az intézmény, illetve ennél a kérdésnél is sokan említették, hogy nem jutnak elegendő információhoz.

Kissé más megfontolásokat tárt fel az Eurobarometer az EU Központi Bankjának megítélésakor. A legtöbben (31%) azért bíznak benne, mert szerintük az megvédi a közös fizetőeszköz, az euró erősségét, ezáltal pozitívan befolyásolja az európai gazdaságot. Azt is sokan tartották fontosnak megemlíteni, hogy az Európai Központi Bank hatékonyan védelmezi Európát egy pénzügyi válsággal szemben. A bizalmatlanok többsége itt is úgy gondolja, hogy nincs elég információja az intézményről.

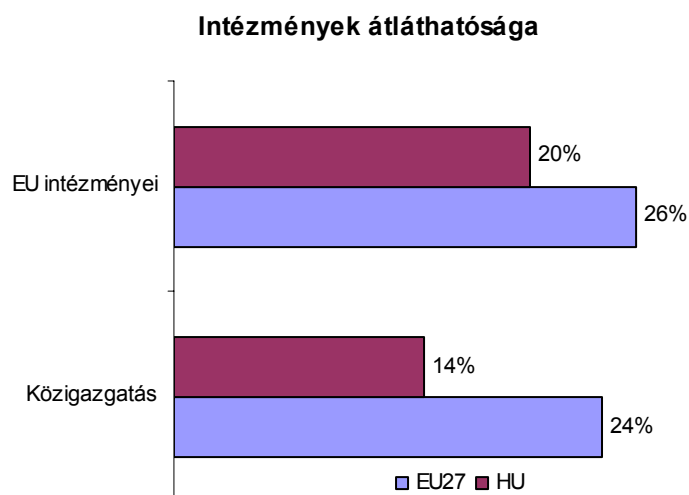
Az egyes intézményekkel kapcsolatos bizalmatlanságnál minden esetben szerepet játszott egy általánosabb bizalmatlanság is: minden intézménynél 17% körüli volt azok aránya, akik azért nem bíztak meg az intézményben, mert szerintük általában jobb, ha az ember nem bízik politikusokban, politikai intézményekben, vagy az Európai Központi Bank esetében bankokban vagy bankárokból.

Az EU polgárai közül jóval többen tartják fontosnak az intézményeket, mint ahányan megbíznak bennük. A megkérdezettek háromnegyede határozottan állította, hogy az Európai Parlament fontos szerepet tölt be. Hasonló arányban látják fontosnak az Európa Központi Bankot is (71%). Valamivel kevesebben tartják fontosnak az EU-ban az Európai Bizottságot (68%) és legkevesebben az Európai Unió Tanácsának szerepét emelték ki (60%).



Az egyes intézmények jelentőségének megállapításakor is nagyon magas volt azok aránya, akik nem tudtak vagy nem akartak válaszolni a kérdésre: az Európai Unió Tanácsának jelentőségét például a megkérdezettek 28%-a nem akarta vagy nem tudta megállapítani.

A bizalom és a fontosság kérdésével együtt felmerült az is, hogy vajon az EU polgárai mennyire tartják átláthatónak az EU intézményeit. Az eredmény nem lett túl biztató: az összes tagország átlagában a megkérdezettek körülbelül negyede gondolja, hogy transzparens az intézmények működése és hasonló arányban tartják átláthatónak saját nemzeti közigazgatásuk működését.



Még ennél is kedvezőtlenebb képet rajzoltak Magyarország polgárai, akik ötöde szerint átlátható az EU intézményeinek működése. Rendkívül alacsony, mindössze 14% azok aránya, akik a magyar közigazgatást átláthatónak tartják hazánkban. Az eredmények szerint több magyar tulajdonít transzparens működést az EU intézményeinek, mint a hazai intézményeknek.

Bár a nemzeti közigazgatással kapcsolatos ismereteket nem vizsgálta külön az Eurobarometer, arra 2008 tavaszán is kitért, hogy mennyit tudnak a megkérdezettek az EU aktuális körülményeiről. Ennek során kiderült, hogy az EU polgárainak mindössze ötöde hallott Szlovénia soros elnökségéről és arról sem tudnak sokkal többen, hogy Franciaország következik a sorban (27%). A soros elnökség intézményének létezéséről a megkérdezettek fele rendelkezett információval.

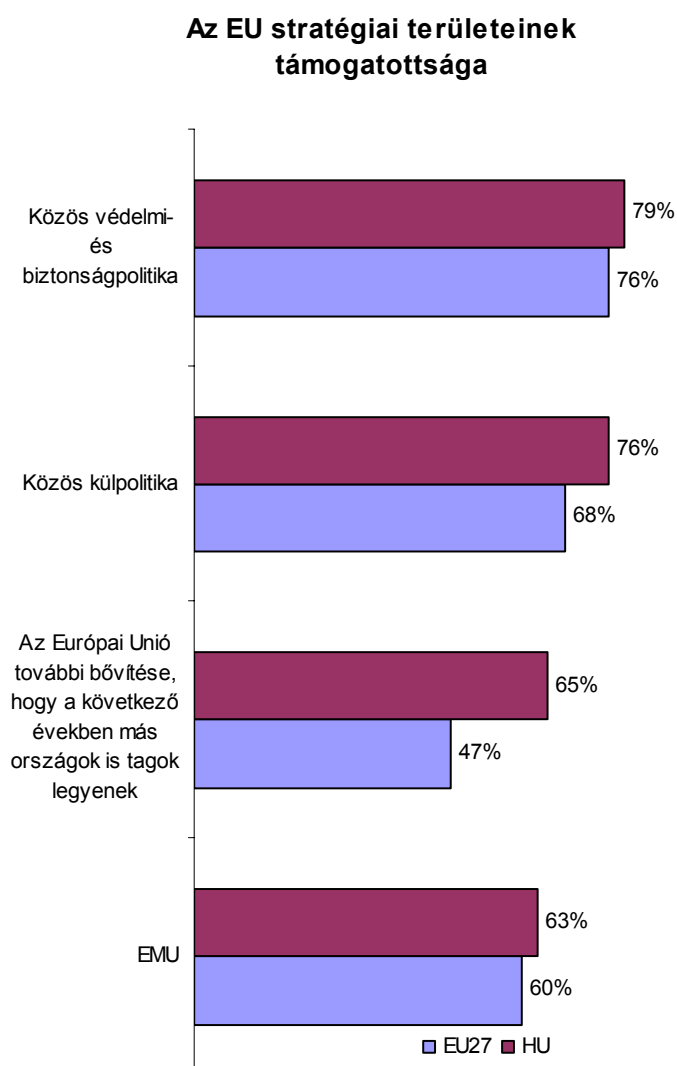
A kérdések során az is kiderült, hogy a megkérdezettek mintegy negyede szerint 15 tagállamból áll az EU, 52% cáfolta ezt az állítást és 24% inkább nem akart választ adni. Azt már jóval többen tudták, hogy Svájc nem EU-tag (68%), bár sokan itt is inkább tartózkodtak (18%). Leginkább az eurózóna tagjainak számára vonatkozó kérdés osztotta meg az EU polgárait, 38% szerint ez 12 tagból áll, 34% inkább nem válaszolt és 24% ismerte fel helyesen, hogy hamis a 12 tagra vonatkozó állítás.

A magyarok az EU átlagánál jobban szerepeltek az EU tagjainak számára vonatkozó kérdésnél (67%) és Svájc tagságának kérdésénél (70%), a többi kérdésre valamivel kisebb arányban adtak helyes választ, mint az EU polgárai általában.

## **V. Az EU jövője**

Az Eurobarometer felmérés az EU jelenlegi helyzetének megítélése mellett azt is fontosnak tartotta megvizsgálni, hogyan látják az EU polgárai az EU jövőjét. Ennek során kiderült, hogy az EU átlagában a megkérdezettek több mint fele optimista (63%). A magyar megkérdezettek valamivel alacsonyabb arányban adtak pozitív választ, de többségükben még ők is optimisták (52%).

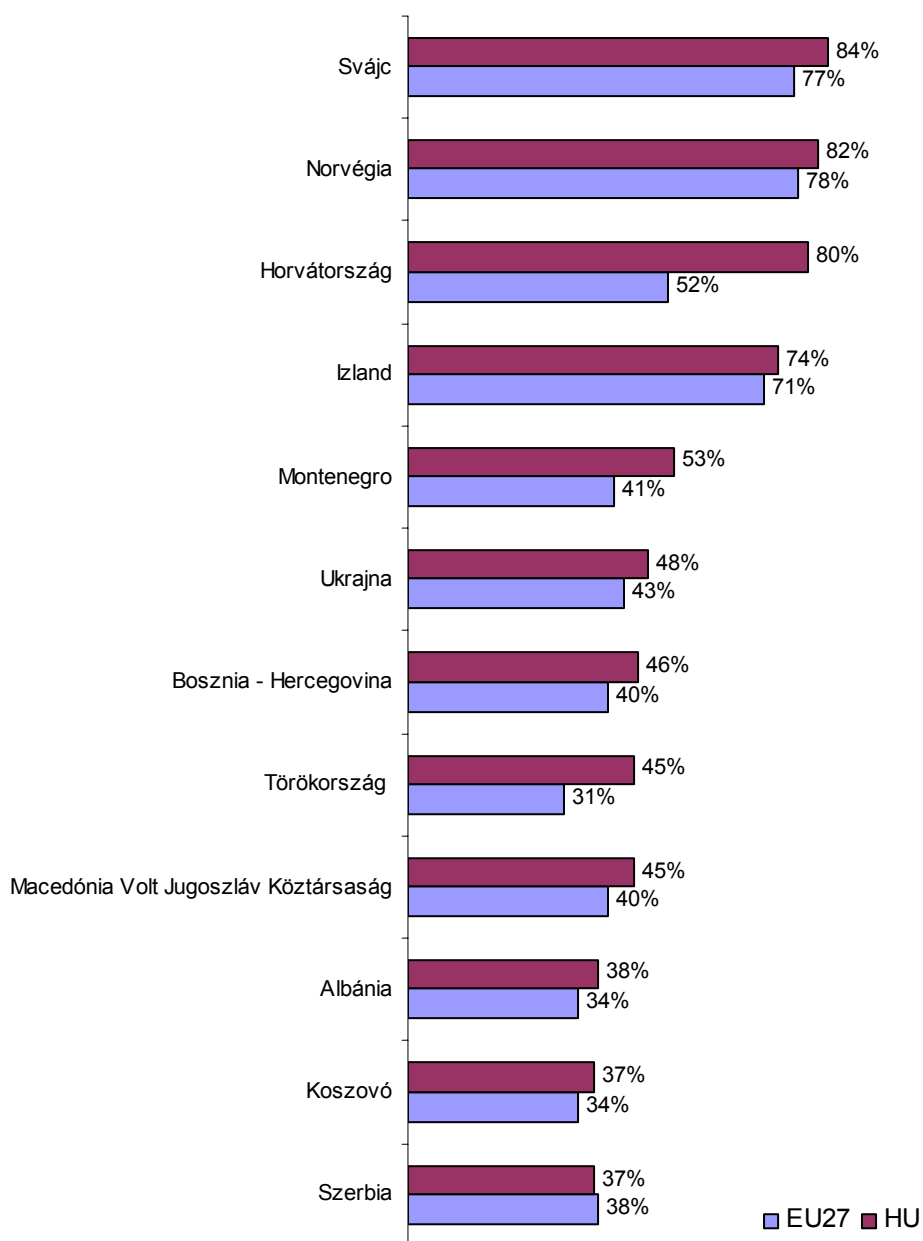
A megkérdezettek azt is kifejthették, hogy milyen arányban támogatják az EU további fejlődésének irányait. A magyar megkérdezettek többségükben valamennyi felsorolt területet támogatják, legnagyobb arányban a közös védelmi-és biztonságpolitikát, legkevésbé az Európai Monetáris Uniót.



Kissé más sorrend alakult ki az EU összes tagországának átlagát tekintve, bár az első helyen itt is a közös védelmi- és biztonságpolitika áll (76%). Ezt a közös külpolitika, majd az EMU megteremtése követi. Az EU polgárainak kevesebb, mint fele támogatja az EU további bővítését (47%).

Nemcsak általánosságban, hanem egyenként is alkalmuk volt az EU polgárainak megmondaniuk, hogy támogatják-e az EU bővítését az adott állammal. Ennek során kiderült, hogy a megkérdezettek elsősorban azon országok felvételét támogatnák, akik eddig még nem jelezték csatlakozási szándékukat, és kevésbé lelkesek a csatlakozni kívánó országokkal szemben.

**EU bővítésének támogatása egyes országokkal**



A magyar megkérdezetteknél kissé árnyaltabb volt ez a kép, mivel az összes tagország közül hazánk támogatja leginkább Horvátország tagságát: hazánkban az emberek 80%-a szeretné szomszédunkat is az EU tagjai között látni, míg az EU átlagában mindössze 52% ez az arány.

Jóval kevésbé voltak lelkesek a magyar megkérdezettek a többi hozzánk közel eső ország tagságának támogatásával, többséget csak Montenegro kapott (53%). A legkevesebben Szerbiát és Koszovót szeretnék az EU tagjai között köszönteni (37%).

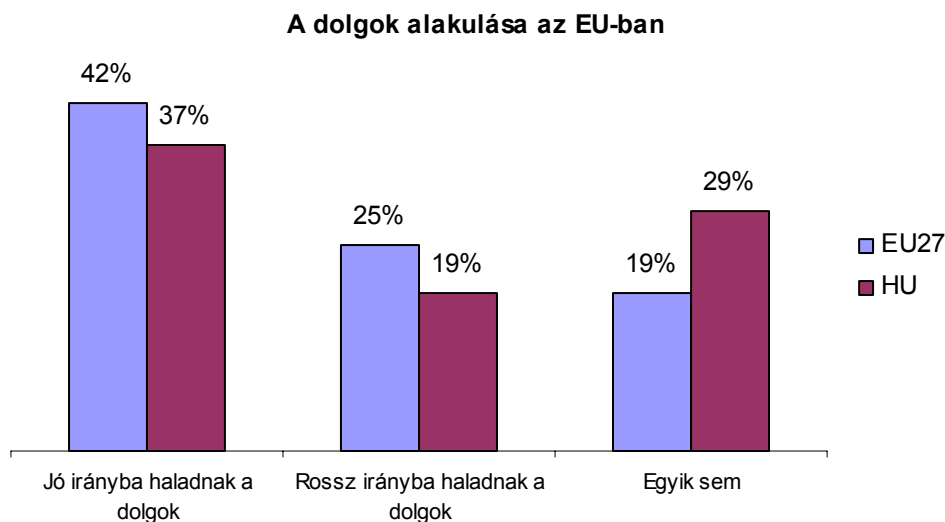
Horvátország mellett jelentősebb különbség mutatkozott Magyarország és az EU átlagában Törökország tagságának megítélésekor. A magyarok 45%-ban támogatnák a török tagságot, az EU összes megkérdezett polgára csak 31%-ban vélekedik így.

A legerősebben Görögország (78%) és Ciprus (85%) polgárai ellenzik, hogy Törökország is helyet kapjon az EU-ban. Más arányok rajzolódnak ki akkor, ha a kérdés úgy merül fel: támogatnák-e Törökország tagságát, amennyiben az teljesíti az összes kiszabott kritériumot? Ebben az esetben már a megkérdezettek körülbelül fele támogatná Törökország felvételét Cipruson és Görögországban is.

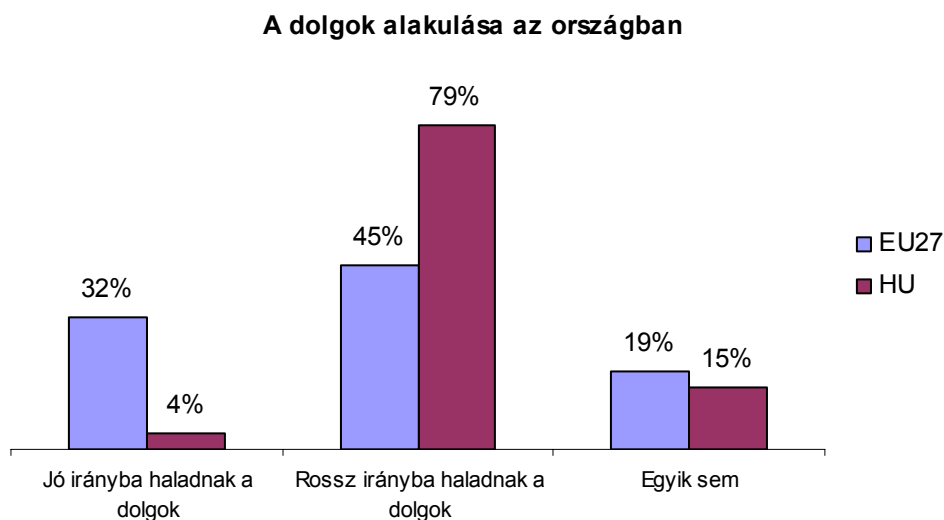
Egyes országok csatlakozásának hatásaira is kitért az Eurobarometer felmérés. A megkérdezettek arra is válaszolhattak, hogy véleményük szerint Bosznia-Hercegovina, Szerbia, Montenegró, Koszovó, Macedónia Volt Jugoszláv Köztársaság, Horvátország és Albánia csatlakozása elősegítené-e a stabilitás megteremtését a nyugat-balkáni térségben. Az EU polgárainak csaknem fele (48%) szerint pozitív hatása lenne az említett országok csatlakozásának, ugyanennyien válaszoltak igennel hazánkban is. Az EU átlagában megkérdezettek 39%-a szerint nem hozna pozitív változást a felsorolt országok csatlakozása.

## VI. Az EU polgárainak hangulata

Bár az EU polgárainak többsége optimista az EU jövőjét illetően, mindössze 42% nyilatkozta, hogy szerinte egyértelműen jó irányba haladnak a dolgok az EU-ban. A megkérdezettek negyede úgy látja, hogy kimondottan rossz irányba haladnak a dolgok és körülbelül ötöde inkább semleges álláspontra helyezkedik a kérdésben.



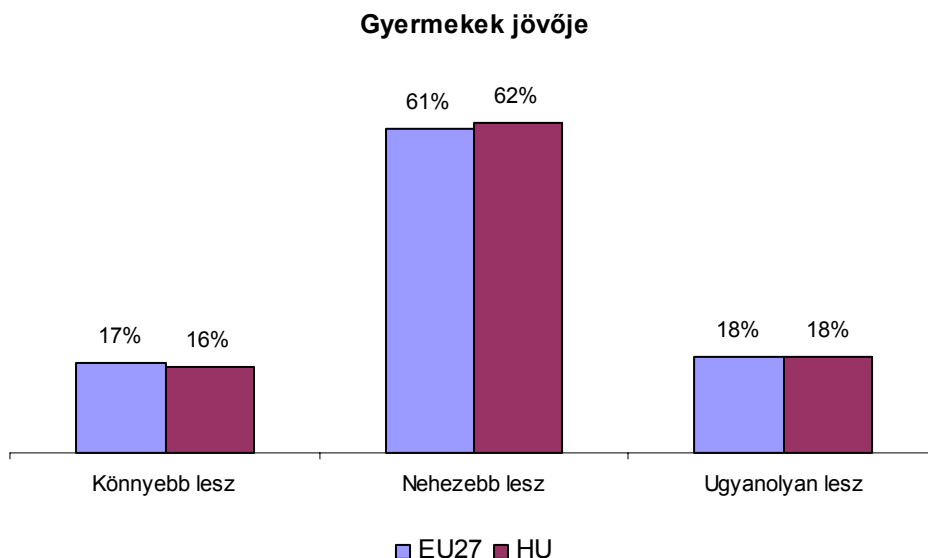
Magyarországon az emberek többsége szintén a jó irányt látja, de jóval kisebb arányban, mint az EU polgárai. Jóval negatívabban látják viszont a magyarok a dolgok alakulását hazánkban, mindössze 4% szerint mennek jó irányba a dolgok és az elsőprő többség szerint rossz irányba haladnak hazánk dolgai.





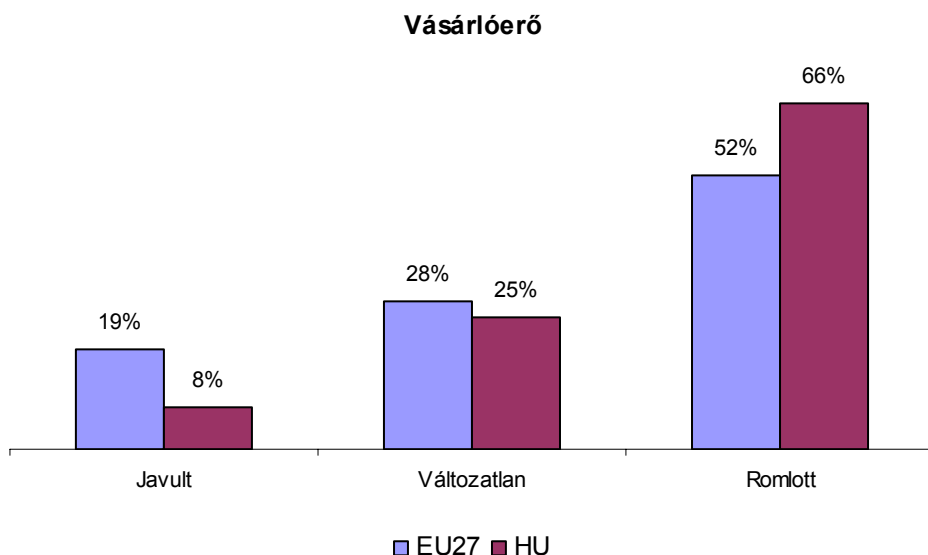
Az EU polgárai is általában jóval kisebb arányban vannak arról meggyőződve, hogy pozitív fejlemények tapasztalhatók országukban, mint ahányan a negatív események sorozatát látják (45%), azonban Magyarország pesszimizmusát nem sikerült felülmúlni, de még csak megközelíteni sem.

Kisebb különbség mutatkozik viszont abban, ahogy gyermekeik jövőjét megítélik a magyarok és az EU polgárai általában. A megkérdezettek több mint 60%-a szerint a mostani gyermekek jövője nehezebb lesz, mint amilyenek saját generációjának sorsa bizonyult.



A megkérdezettek csaknem ötöde vélte, hogy ugyanolyan lesz a gyerekek jövője, mint amilyen a saját korosztálya előtt is állt annak idején, és ennél alig kevesebben mondták, hogy könnyebb sorsuk lesz a mostani gyerekeknek.

A pesszimizmust alátámaszthatja, hogy sokan a saját életükben is negatív tendenciákat tapasztalnak. Az EU-ban a megkérdezettek körülbelül fele, Magyarországon 66%-a érzi azt, hogy az öt évvel ezelőtti helyzethez képest kevesebbet engedhet meg magának háztartása anyagilag a mindennapi életben.



Az EU átlagában a megkérdezettek 47%-a, Magyarországon 58% mondta, hogy a hónap végén esedékes számlák kifizetésére már nehézségei vannak. Különbségek mutatkoztak hazánk és az EU átlagában a különböző személyes javak birtoklásában is. Kivételt a televízió képez, amely mind Magyarországon, mind az EU-ban megtalálható a háztartások 98%-ában.

A teljesen kifizetett és saját tulajdonban levő ház vagy lakás egyetlen – bár értéket tekintve a legnagyobb – vagyontárgy a felsoroltak közül, amelyet nagyobb arányban birtokolnak a magyarok mint az EU polgárai: hazánkban 67% rendelkezik ilyennel, míg az EU-ban csupán 44%.

A legnagyobb különbséget az autó birtoklásában mérte az Eurobarometer: az EU átlagában a megkérdezettek 72%-ában van autója, hazánkban viszont csak 44% büszkélkedhet ilyennel. Lemaradásunk van viszont CD és DVD lejátszó és számítógép birtoklásában, illetve Internet-előfizetésben is. Ez utóbbi jelentősen nőtt fél év alatt, 2007 őszén még 27% számolt be otthoni Internet-hozzáférés meglétéről, míg 2008 tavaszán már 34%. Ezzel párhuzamosan 43%-ról 47%-ra nőtt a háztartásokban található számítógépek aránya is hazánkban.

## **VII. Összefoglaló**

A 2008 tavaszán végzett Eurobarometer felmérése szerint nem bizonyult tartósnak az a jelenség, amely szerint a magyarok kiemelkedően pesszimista beállítottságuk ellenére a tagállamok átlagát meghaladó lelkesedést mutatnak az EU tagság iránt. Hazánkban a megkérdezettek alig több mint harmada érzi azt, hogy az ország számára hasznos volt a csatlakozás.

A csatlakozás idején az EU tagság még a magyar megkérdezettek több mint fele számára jó dolognak tűnt, 2008 tavaszán már csak a megkérdezettek harmada gondolkodott hasonlóan. Az EU lakóinak fele még mindig kimondottan pozitív dologként értékeli hazája tagságát.

A tagságot jó dolognak tartók arányánál valamivel magasabb azok aránya hazánkban, akikben bevallásuk szerint pozitív kép él az EU-ról. Még többen helyezkedtek semleges álláspontra ennél a kérdésnél. Foglalkozást tekintve a diákok csoportja volt az egyetlen, amelyen belül a megkérdezettek több mint fele szerint jó dolog hazánk számára az EU tagjának lenni.

Az EU tagságot pozitívan értékelő megkérdezetteknek közül a legtöbben úgy gondolják, hogy az EU hozzájárul a magyar gazdaság fejlődéséhez és új munkalehetőségeket teremt. A tagságot hasznos dolognak tartók harmada azt is megemlíttette, hogy az EU tagság segíti az országok együttműködését és csaknem ennyien mondták, hogy az EU hozzájárul a békéhez és biztonsághoz.

Az Eurobarometer 2008 tavaszán kimutatta, hogy Magyarországon a megkérdezettek többsége számára az EU az utazás, tanulás és munkavállalás szabadságát jelenti elsősorban. Annak ellenére, hogy több negatív fogalommal is társították az EU-t a magyar megkérdezettek, még mindig kiemelkedő arányban nyilatkozták, hogy megbíznak az EU-ban. A magyarok bizalmi listáján csak az ENSZ tudott az EU elé kerülni, bár nem túl jelentős különbséggel.

A magyarok hangulata továbbra is a legrosszabbak között van az EU tagjai és tagjelölt államainak sorában és még a korábbi szinteket is alulmúlta 2008 tavaszán. A felmérésben résztvevő országok közül csak a bolgárok előzik meg hazánkat borúlátásban. Nemcsak saját életüket tekintve pesszimisták a magyarok, de a hazai gazdasági élet alakulásában és a munkavállalási lehetőségekben és körülményekben sem számítanak sok jóra a közeljövőben.

Az EU jövőjével kapcsolatban az EU átlagában a megkérdezettek jóval több mint fele optimista. A magyar megkérdezettek valamivel több mint fele bizonyult derűlátónak. Jóval negatívabban látják viszont a magyarok a dolgok alakulását hazánkban, mindössze 4% szerint mennek jó irányba a dolgok és az elsőprő többség szerint rossz irányba haladnak hazánk dolgai.

A magyarok többsége az EU fejlesztésének valamennyi területét támogatja, legnagyobb arányban a közös védelmi-és biztonságpolitikát, majd a közös külpolitikát, a további bővítést és végül az Európai Monetáris Uniót.

## VIII. Mellékletek

### 1, A vizsgálat magyar nyelvű kérdőíve

Q1	Kérem, mondja meg milyen ország állampolgára Ön?
----	--

#### TÖBB VÁLASZ LEHETSÉGES

(138-170)

Belgium	1,
Dánia	2,
Németország	3,
Görögország	4,
Spanyolország	5,
Franciaország	6,
Írország	7,
Olaszország	8,
Luxemburg	9,
Hollandia	10,
Portugália	11,
Egyesült Királyság (Nagy-Britannia, Észak-Írország)	12,
Ausztria	13,
Svédország	14,
Finnország	15,
Ciprusi (Dél) - Köztársaság	16,
Csehország	17,
Észtország	18,
Magyarország	19,
Lettország	20,
Litvánia	21,
Málta	22,
Lengyelország	23,
Szlovákia	24,
Szlovénia	25,
Bulgária	26,
Románia	27,
	28,
	29,
	30,
	31,
Más ország	32,
NT/NV	33,

QA1	Ha találkozik a barátaival, milyen gyakran vitatnak meg politikai témájú kérdéseket?
-----	--

	(171)
gyakran	1
néha	2
soha	3
NT/NV	4

QA2	Ön, ha valamilyen kérdésben van egy kialakult, határozott álláspontja, milyen gyakran kapja magát azon, hogy meg akarja győzni barátait, rokonait, vagy munkatársait a saját álláspontjáról? Ez ...
-----	---

OLVASSA FEL A VÁLASZLEHETŐSÉGEKET!

	(172)
gyakran megtörténik	1
időnként megtörténik	2
ritkán történik meg, vagy	3
sohasem történik meg	4
NT/NV-NE OLVASSA FEL!	5

QA3	Összességében Ön nagyon elégedett, inkább elégedett, nem nagyon elégedett vagy egyáltalán nem elégedett az életével?
-----	--

OLVASSA FEL A VÁLASZLEHETŐSÉGEKET!

	(173)
Nagyon elégedett	1
Inkább elégedett	2
Nem nagyon elégedett	3
Egyáltalán nem elégedett	4
NT/NV	5

QA4a	Mit vár Ön az elkövetkező 12 hónaptól: a következő 12 hónap alatt jobb lesz, rosszabb lesz, vagy ugyanolyan marad ...
------	---

	OLVASSA FEL A VÁLASZLEHETŐSÉGEKET!	JOB B	ROSSZAB B	UGYANOL YAN	NT/NV
(174)	1 az Ön élete általában	1	2	3	4
	2 a gazdasági helyzet Magyarországon	1	2	3	4
(175)	3 háztartásának anyagi helyzete	1	2	3	4
(176)	4 a munkavállalási lehetőségek Magyarországon	1	2	3	4
(177)	5 az Ön munkavállalói helyzete	1	2	3	4
(178)	6 A gazdasági helyzet az Európai Unióban	1	2	3	4
(179)					

QA5a	Kérem, a következő területekről mondja meg, hogy Ön szerint azok állapota Magyarországon az európai országok átlagánál jobbak, vagy pedig rosszabbak!
------	---

(MUTASSA A KÁRTYÁT A FOKOZATOKKAL! - SORONKÉNT EGY VÁLASZ LEHETSÉGES.)

	(OLVASSA FEL A VÁLASZLEHETŐSÉGEKET! - ROTÁLJA!)	Sokkal jobb	Valamenny ivel jobb	Valamenny ivel rosszabb	Határozott an rosszabb	NT/NV
(186)	1 A magyar gazdaság helyzete	1	2	3	4	5
	2 A foglalkoztatottság helyzete Magyarországon	1	2	3	4	5
(187)	3 A megélhetési költség Magyarországon	1	2	3	4	5
(188)	4 Az energiaárak Magyarországon	1	2	3	4	5
(189)	5 Az életszínvonal Magyarországon	1	2	3	4	5
(190)						

QA6a	Mit gondol, mi az a két legfontosabb probléma, amelyekkel ma Magyarország szembenéz?
------	--

MUTASSA A KÁRTYÁT - OLVASSA FEL - MAXIMUM 2 VÁLASZ LEHETSÉGES!

	(196-211)
Bűnözés	1,
Gazdasági helyzet	2,
Áremelkedések és infláció	3,
Adózás	4,
Munkanélküliség	5,
Terrorizmus	6,
Honvédelem és külpolitika	7,
Lakásügy	8,
Bevándorlás	9,
Egészségügyi ellátórendszer	10,
Az oktatási rendszer	11,
Nyugdíjak	12,
Környezetvédelem	13,
Energiával kapcsolatos kérdések	14,
Más (Spontán)	15,
NT/NV	16,

QA7a	Általában véve, Ön szerint Magyarország Európai Unió tagja egy ...
------	--

OLVASSA FEL A VÁLASZLEHETŐSÉGEKET!

	(228)
jó dolog,	1
rossz dolog,	2
se nem jó, se nem rossz dolog?	3
NT/NV	4

QA8a	Mindent figyelembe véve, Ön szerint Magyarországnak előnyére vált Európai Unió tagja?
------	---

	(229)
előnyére vált	1
nem vált előnyére	2
NT/NV	3

QA9a	A következők közül, melyek azok a fő okok, amelyekből azt gondolja, hogy Magyarországnak előnye van az Európai Unió tagságából?
------	---

(MUTASSA A KÁRTYÁT - ROTÁLJA - MAX. 3 VÁLASZ LEHETSÉGES)

(234-246)

Az Európai Unió hozzájárul a demokráciához Magyarországon	1,
Az Európai Unió hozzájárul a béke fenntartásához és a biztonság megszilárdításához	2,
Az Európai Unió hozzájárul a gazdasági fejlődéshez Magyarországon	3,
Bizonyos kérdésekkel, amelyek a magyar emberek számára fontosak, legjobban Európai Unió szinten foglalkoznak	4,
Az Európai Unió tagság javítja Magyarországot és a többi ország együttműködését	5,
A magyar népnek jelentős befolyása van az Európai Unióban hozott döntésekre	6,
Az Európai Unió nagyobb beleszólási lehetőséget ad a magyar népnek a világ dolgaiba	7,
Az Európai Unió javítja a magyar emberek életszínvonalát	8,
Az Európai Unió segíti a magyar embereket, hogy szembesüljenek az új globalizációs kihívásokkal	9,
Az Európai Unió új munkalehetőséget teremt a magyar emberek számára	10,
Őn általában támogatja az Európai Uniót	11,
Egyéb (SPONTÁN)	12,
NT/NV	13,



QA10a	A következők közül melyek azok a fő okok, amelyekből azt gondolja, hogy Magyarországnak nem előnyös az Európai Unió tagság?
-------	---

(MUTASSA A KÁRTYÁT - ROTÁLJA - MAX. 3 VÁLASZ LEHETSÉGES)

(260-272)

Az Európai Unió tagságnak negatív hatása van a demokráciára Magyarországon	1,
Az Európai Unió tagságnak negatív hatása van a béke fenntartására és a biztonság garantálására	2,
Az Európai Unió tagságnak negatív hatása van Magyarország gazdasági fejlődésére	3,
Azokkal a problémákkal, amelyek a magyar nép számára fontosak, a legjobban országos szinten foglalkoznak	4,
Az Európai Unió tagsága bizonyos feszültséget okoz Magyarország és a többi ország között	5,
A magyar népnek nagyon kevés befolyása van az Európai Unió szinten hozott döntésekbe	6,
Magyarország hangját a világon az EU-s tagság gyengíti	7,
Az Európai Unió csökkenti a magyar emberek életszínvonalát	8,
Az Európai Unió tagság sebezhetőbbé teszi Magyarországot a globalizáció negatív hatásaival szemben	9,
Az Európai Unió veszélyezteti a magyar emberek munkahelyét	10,
Őn általában az Európai Unió ellen van (SPONTÁN)	11,
Egyéb (SPONTÁN)	12,
NT	13,

QA11a	Jelen pillanatban, általában véve, Ön hogyan gondolja, hogy a dolgok jó irányba vagy rossz irányba mennek?
-------	--

EGY VÁLASZ LEHETSÉGES SORONKÉNT

	OLVASSA FEL A VÁLASZLEHETŐSÉGEKET	A dolgok jó irányba mennek	A dolgok rossz irányba mennek	Se nem jó, se nem rossz irányba (SPONTÁN)	NT/NV
--	-----------------------------------	----------------------------	-------------------------------	---	-------

(286)

(287)

1	Magyarországon	1	2	3	4
2	Az Európai Unióban	1	2	3	4

QA12	Most azt szeretném megkérdezni Öntől, hogy mennyire bízik Ön a következő intézményekben? Kérem a felsorolt intézmények mindegyikéről mondja meg, hogy inkább bízik bennük, vagy inkább nem bízik bennük.
------	--

	OLVASSA FEL	INKÁBB BÍZIK	INKÁBB NEM BÍZIK	NT/NV/NIN CS VÉLEMÉN YE
(290)	1 A sajtó	1	2	3
(291)	2 rádió	1	2	3
(292)	3 televízió	1	2	3
(293)	4 Az internet	1	2	3
(294)	5 igazságszolgáltatás/magyar jogrendszer	1	2	3
(295)	6 rendőrség	1	2	3
(296)	7 hadsereg	1	2	3
(297)	8 politikai pártok	1	2	3
(298)	9 a magyar kormány	1	2	3
	10 a magyar parlament	1	2	3
(299)				
(300)	11 az Európai Unió	1	2	3
(301)	12 az ENSZ	1	2	3

QA13	És általánosságban véve nagyon pozitív, inkább pozitív, semleges, inkább negatív, vagy nagyon negatív kép él Önben az Európai Unióról?
------	--

	(302)
nagyon pozitív	1
inkább pozitív	2
semleges	3
inkább negatív	4
nagyon negatív	5
NT/NV	6

QA14	Mit jelent Önnek személyesen az Európai Unió?
------	---

MUTASSA A KÁRTYÁT - OLVASSA FEL - TÖBB VÁLASZ LEHETSÉGES - ROTÁLJA:  
OLVASSA EGYSZER FENTRŐL LEFELÉ - EGYSZER PEDIG LENTRŐL FELFELEÉ.

	(303-318)
Béke	1,
Gazdasági jólét	2,
Demokrácia	3,
Szociális védelem	4,
Az utazás, tanulás és munkavállalás szabadsága bárhol az Európai Unióban.	5,
Kulturális sokszínűség	6,
Nagyobb beleszólás a világ dolgaiba	7,
Euró	8,
Munkanélküliség	9,
Bürokrácia	10,
Kidobott pénz	11,
A kulturális identitás elvesztése	12,
Magasabb bűnözés	13,
Elégtelen ellenőrzés a külső határoknál	14,
Egyéb (SPONTÁN)	15,
NT/NV	16,

QA15a	Kérem, mondja meg minden egyes állítással kapcsolatban, inkább egyetért vele vagy inkább nem ért vele egyet?
-------	--

	OLVASSA FEL!	INKÁBB EGYETÉR T	INKÁBB NEM ÉRT EGYET	NT/NV
(319)	1 Úgy érzem, nagyobb biztonságban vagyok, mert Magyarország az Európai Unió tagja	1	2	3
(320)	2 Úgy érzem, gazdaságilag szilárdabbak vagyunk, mert Magyarország az Európai Unió tagja	1	2	3
(321)	3 Úgy érzem, gazdaságilag szilárdabbak vagyunk, mert Magyarország az euró-övezet tagja	1	2	3
(322)	4 A véleményem/szavazatom számít az Európai Unióban	1	2	3
(323)	5 Az én szavam számít Magyarországon	1	2	3
(324)	6 Európai kérdésekben, a kormányom meghallgatja a szavamat	1	2	3
(325)	7 Európai kérdésekben az Európai Parlament tagjai hallgatják meg a szavamat	1	2	3
(326)	8 Európai kérdésekben az Európai Bizottság hallgatja meg a szavamat	1	2	3
(327)	9 Értem, hogyan működik az Európai Unió	1	2	3
(328)	10 Magyarország véleménye számít az Európai Unióban	1	2	3
(329)	11 Az Európai Unió megfelelően figyelembe veszi Magyarország érdekeit.	1	2	3
(330)	12 Az Európai Unió rákényszeríti a nézeteit Magyarországra	1	2	3

QA16	Hallott már Ön a(z)
------	---------------------

	OLVASSA FEL A VÁLASZLEHETŐSÉGEKET	HALLOTT	NEM HALLOTT	NT/NV
(336)	1 az Európai Parlamente	1	2	3
(337)	2 az Európai Bizottságról	1	2	3
(338)	3 az Európai Unió Tanácsáról	1	2	3
(339)	4 az Európai Központi Bankról	1	2	3

QA17	Mit gondol, hogy ezek mindegyike fontos szerepet játszik vagy nem játszik fontos szerepet az Európai Unió életében?
------	---

	OLVASSA FEL A VÁLASZLEHETŐSÉGEKET	FONTOS SZEREPE T JÁTSZIK	NEM JÁTSZIK FONTOS SZEREPE T	NT/NV
--	-----------------------------------	--------------------------	------------------------------	-------

(340)	1	Az Európai Parlament	1	2	3
(341)	2	Az Európai Bizottság	1	2	3
(342)	3	az Európai Unió Tanácsa	1	2	3
(343)	4	az Európai Központi Bank	1	2	3

QA18	Most kérem, mondja meg e szervezetek, intézmények mindegyikéről, hogy Ön inkább bízik bennük, vagy inkább nem bízik bennük?
------	---

	OLVASSA FEL!	INKÁBB BÍZIK	INKÁBB NEM BÍZIK	NT/NV
--	--------------	--------------	------------------	-------

(344)	1	az Európai Parlament	1	2	3
(345)	2	az Európai Bizottság	1	2	3
(346)	3	az Európai Unió Tanácsa	1	2	3
(347)	4	az Európai Központi Bank	1	2	3

QA19a	A következők közül melyek azok a fő okok, amelyek miatt az Európai Parlamentben bízhatunk?
-------	--

(OLVASSA FEL - ROTÁLJA - MAX. 2 VÁLASZ LEHETSÉGES)
--

	(348-358)
Az Európai Parlamentben hozott döntések demokratikus úton történnek	1,
Az Európai Parlamentben hozott döntések hozzájárulnak Magyarország gazdasági fejlődéséhez	2,
Az Európai Parlament jól védi az európai állampolgárok érdekeit	3,
Ön jól tájékozott az Európai Parlament tevékenységéről	4,
Az Európai Parlament tagjai vannak a legjobb helyzetben ahhoz, hogy az Európai Unió kérdéseiről, mint egészről döntsenek	5,
Az Európai Parlament jól képviseli az Ön véleményét Európáról	6,
Ön megbízik az Európai Parlament tagjaiban	7,
Ön általában támogatja az Európai Uniót (SPONTÁN)	8,
Ön általában megbízik a politikai intézményekben/ politikusokban (SPONTÁN)	9,
Egyéb (SPONTÁN)	10,
NT	11,

QA20a	A következők közül melyek azok a fő okok, amelyek miatt nem bízik az Európai Parlamentben?
-------	--

(OLVASSA FEL - ROTÁLJA - MAX. 2 VÁLASZ LEHETSÉGES)

(370-380)

Az Európai Unióban hozott döntések nem demokratikus úton történnek	1,
Az Európai Parlamentben hozott döntéseknek negatív hatása van Magyarország gazdasági fejlődésére	2,
Az Európai Parlament távol van az átlag állampolgártól	3,
Nem rendelkezik elegendő információval az Európai Parlamenttel kapcsolatban	4,
Az Európai Parlament tagjai nincsenek a legjobb helyzetben ahhoz, hogy az Európai Unió kérdéseiről, mint egészről döntsenek	5,
Az Európai Parlament nem képviseli jól az Ön véleményét Európáról	6,
Ön nem bízik meg az Európai Parlament tagjaiban	7,
Ön általában az Európai Unió ellen van (SPONTÁN)	8,
Ön általában nem bízik meg a politikai intézményekben/ politikusokban (SPONTÁN)	9,
Egyéb (SPONTÁN)	10,
NT/NV	11,

QA21a	A következők közül melyek azok a fő okok, amelyek miatt megbízik az Európai Bizottságban?
-------	---

(OLVASSA FEL - ROTÁLJA - MAX. 2 VÁLASZ LEHETSÉGES)

(392-402)

Az Európai Bizottság által hozott döntések demokratikus úton történnek	1,
Az Európai Bizottság hozzájárul Magyarország gazdasági fejlődéséhez	2,
Az Európai Bizottság jól védi az Európai állampolgárok érdekeit	3,
Ön jól tájékozott az Európai Bizottság működéséről	4,
Az Európai Bizottság a legjobb helyzetben van ahhoz, hogy hasznos javaslatokat tegyen az Európai Unióra, mint egészre	5,
Ön megbízik a Bizottság tagjaiban	6,
Az Európai Bizottság megfelelően képviseli az Ön véleményét Európáról	7,
Ön általában támogatja az Európai Uniót (SPONTÁN)	8,
Ön általában megbízik a politikai intézményekben/ politikusokban (SPONTÁN)	9,
Egyéb (SPONTÁN)	10,
NT	11,

QA22a	A következők közül melyek azok a fő okok, amelyek miatt nem bízik meg az Európai Bizottságban?
-------	--

(OLVASSA FEL - ROTÁLJA - MAX. 2 VÁLASZ LEHETSÉGES)

(414-424)

Az Európai Bizottság által hozott döntések nem demokratikus úton történnek	1,
Az Európai Bizottságnak negatív hatása van Magyarország gazdasági fejlődésére	2,
Az Európai Bizottság távol van az átlag állampolgártól	3,
Nem rendelkezik elegendő információval az Európai Bizottsággal kapcsolatban	4,
Az Európai Bizottság nincs a legjobb helyzetben ahhoz, hogy hasznos javaslatokat tegyen az Európai Unióra mint egészre	5,
Őn nem bízik a Bizottság tagjaiban	6,
Az Európai Bizottság nem képviseli megfelelően az Ön véleményét Európáról	7,
Őn általában az Európai Unió ellen van (SPONTÁN)	8,
Őn általában nem bízik a politikai intézményekben/ politikusokban (SPONTÁN)	9,
Egyéb (SPONTÁN)	10,
NT	11,

QA23a	A következők közül melyek azok a fő okok, amelyek miatt megbízik az Európai Unió Tanácsában?
-------	--

(OLVASSA FEL - ROTÁLJA - MAX. 2 VÁLASZ LEHETSÉGES)

(436-446)

Az Európai Unió Tanácsa által hozott döntések demokratikus úton történnek	1,
Az Európai Unió Tanácsa hozzájárul Magyarország gazdasági fejlődéséhez	2,
Az Európai Unió Tanácsa jól védi az Európai állampolgárok érdekeit	3,
Őn jól tájékozott az Európai Unió Tanácsának működéséről	4,
Az Európai Unió Tanácsa megfelelően képviseli a magyarországi érdekeket az Európai Unióban.	5,
Az Európai Unió Tanácsa a legjobb helyzetben van ahhoz, hogy fontos kérdésekben döntéseket hozzon az Európai Unióra, mint egészre vonatkozóan	6,
Őn megbízik azokban a politikusokban, akik az Európai Unió Tanácsában ülnek	7,
Őn általában támogatja az Európai Uniót (SPONTÁN)	8,
Őn általában megbízik a politikai intézményekben/ politikusokban (SPONTÁN)	9,
Egyéb (SPONTÁN)	10,
NT/NV	11,

QA24a	A következők közül melyek azok a fő okok, amelyek miatt nem bízik meg az Európai Unió Tanácsában?
-------	---

(OLVASSA FEL - ROTÁLJA - MAX. 2 VÁLASZ LEHETSÉGES)

(458-468)

Az Európai Unió Tanácsa által hozott döntések nem demokratikus úton történnek	1,
Az Európai Unió Tanácsa által hozott döntéseknek negatív hatása van Magyarország gazdasági fejlődésére	2,
Az Európai Unió Tanácsa nagyon távol van az átlag állampolgároktól	3,
Őn nem rendelkezik elegendő információval az Európai Unió Tanácsával kapcsolatban	4,
Az Európai Unió Tanácsa nem képviseli megfelelően a magyarországi érdekeket az Európai Unióban	5,
Az Európai Unió Tanácsa nincs a legjobb helyzetben ahhoz, hogy fontos kérdésekben döntéseket hozzon az Európai Unióra, mint egészre vonatkozóan	6,
Őn nem bízik azokban a politikusokban, akik az Európai Unió Tanácsában ülnek	7,
Őn általában az Európai Unió ellen van (SPONTÁN)	8,
Őn általában nem bízik meg a politikai intézményekben/ politikusokban (SPONTÁN)	9,
egyéb (SPONTÁN)	10,
NT	11,

QA25a	A következők közül melyek azok a fő okok, amelyek miatt megbízik az Európai Központi Bankban?
-------	---

(OLVASSA FEL - ROTÁLJA - MAX. 2 VÁLASZ LEHETSÉGES)

(480-490)

Az Európai Központi Bank hozzájárul Magyarország gazdasági fejlődéséhez	1,
Őn jól tájékozott az Európai Központi Bank működéséről	2,
Az Európai Központi Bank küzd az infláció ellen	3,
Európai Központi Bank jól védi Európát a pénzügyi krízissel szemben	4,
Az Európai Központi Bank megfelelően képviseli az euro-övezet országainak érdekeit a világban	5,
Az Európai Központi Bank védi a tartós fizetőeszközt, az eurót, amelynek pozitív hatása van az európai gazdaságra	6,
Őn támogatja az eurót	7,
Őn általában támogatja az Európai Uniót (SPONTÁN)	8,
Őn általában megbízik a bankokban/bankároknak (SPONTÁN)	9,
Egyéb (SPONTÁN)	10,
NT	11,



QA26a	A következők közül melyek azok a fő okok, amelyek miatt nem bízik meg az Európai Központi Bankban?
-------	--

(OLVASSA FEL - ROTÁLJA - MAX. 2 VÁLASZ LEHETSÉGES)

(502-512)

Az Európai Központi Banknak negatív hatása van Magyarország gazdasági fejlődésére	1,
Őn nem rendelkezik elegendő információval az Európai Központi Bankkal kapcsolatban	2,
Az Európai Központi Bank nem küzd elég hatékonyan az infláció ellen	3,
Az Európai Központi Bank rosszul védi Európát a pénzügyi krízissel szemben	4,
Az Európai Központi Bank csak az euro-övezet országainak érdekeit képviseli a világon	5,
Az Európai Központi Bank védi a tartós fizetőeszközt, az eurót, amelynek negatív hatása van az európai gazdaságra	6,
Őn az euro ellen van	7,
Őn általában az Európai Unió ellen van (SPONTÁN)	8,
Őn általában nem bízik a bankokban/ bankárokbán (SPONTÁN)	9,
Egyéb (SPONTÁN)	10,
NT	11,

QA27	Gondoljon az Ön vásárlói erejére, azokra a dolgokra, amelyeket az Ön háztartása a mindennapokban meg tud engedni. Ha összehasonlítja a jelenlegi helyzetét az 5 évvel ezelőttivel, akkor javult, körülbelül ugyanolyan maradt vagy rosszabb lett?
------	---

(MUTASSA A KÁRTYÁT- CSAK EGY VÁLASZ LEHETSÉGES)

(524)

Javult	1
Körülbelül ugyanolyan maradt	2
Roszsabb lett	3
NT	4

QA28	Kérem mondja meg, hogy milyen mértékben ért egyet vagy sem a következő állításokkal. Önnek nehézségei vannak a hónap végén a számlák kifizetésével.
------	---

(OLVASSA FEL - CSAK EGY VÁLASZ LEHETSÉGES)

(525)

Teljesen egyetért	1
Inkább egyetért	2
Inkább nem ért egyet	3
Egyáltalán nem ért egyet	4
NT	5

QA29	Általában véve Ön mit gondol: a mai gyermekek élete könnyebb, nehezebb vagy se könnyebb, se nehezebb, nem lesz mint az Ön generációjának esetében?
------	--

OLVASSA FEL A VÁLASZLEHETŐSÉGEKET - EGY VÁLASZ LEHETSÉGES

	(526)
Könnyebb	1
Nehezebb	2
Se nem könnyebb, se nem nehezebb	3
NT/NV	4

QA30a	Ön szerint ma mennyire átlátható a magyar közigazgatás? Véleménye szerint a magyar közigazgatás nagyon átlátható, átlátható, kevésbé átlátható vagy egyáltalán nem átlátható?
-------	---

(MUTASSA A KÁRTYÁT A SKÁLÁVAL)

	(527)
Nagyon átlátható	1
Átlátható	2
Kevésbé átlátható	3
Egyáltalán nem átlátható	4
NT	5

QA31a	Ön szerint nagyon fontos, fontos, nem igazán fontos, egyáltalán nem fontos, hogy a magyar közigazgatás átláthatóan működjön?
-------	--

MUTASSA A KÁRTYÁT A SKÁLÁVAL

	(529)
Nagyon fontos	1
Fontos	2
Nem igazán fontos	3
Egyáltalán nem fontos	4
NT	5

QA32	Az Ön véleménye szerint mennyire átláthatóak ma az Európai Unió intézményei? Ön szerint nagyon átláthatóak, átláthatóak, kevésbé átláthatóak vagy egyáltalán nem átláthatóak?
------	---

(MUTASSA A KÁRTYÁT A SKÁLÁVAL)

	(531)
Nagyon átlátható	1
Átlátható	2
Kevésbé átlátható	3
Egyáltalán nem átlátható	4
NT	5

QA33	Ön szerint nagyon fontos, fontos, nem igazán fontos vagy egyáltalán nem fontos, hogy az Európai Unió intézményei átláthatóan működjenek?
------	--

(MUTASSA A KÁRTYÁT A SKÁLÁVAL)

	(532)
Nagyon fontos	1
Fontos	2
Nem igazán fontos	3
Egyáltalán nem fontos	4
NT	5

QA34	Kérem, mondja meg a következő, Európai Unióval kapcsolatos állítások mindegyikéről, hogy Ön szerint azok igazak vagy hamisak?
------	---

	(OLVASSA FEL)	IGAZ	HAMIS	NT
--	---------------	------	-------	----

(533)	1	Az Európai Uniónak jelenleg tizenöt tagállama van	1	2	3
(534)	2	Svájc az Európai Unió tagja	1	2	3
(535)	3	Félévente egy másik tagállam veszi át az Európai Unió tanácsának elnökségét	1	2	3
(536)	4	Az euró-övezet jelenleg tizenkét tagállamból áll	1	2	3

QA35a	Ön szerint, a következő területeken a döntéseket kizárólag a magyar kormányoknak kellene meghoznia, vagy az Európai Unióval közösen kellene ezeket meghozni?
-------	--

	(OLVASSA FEL - ROTÁLJA)	MAGYAR KORMÁNYNAK	KÖZÖSEN AZ EURÓPAI UNIÓ TAGORSZÁGAIVAL	NT/NV
--	-------------------------	-------------------	--	-------

(537)	1	Bűnözés elleni küzdelem	1	2	3
(538)	2	Adóügyek	1	2	3
(539)	3	A munkanélküliség elleni küzdelem	1	2	3
(540)	4	Terrorizmus elleni küzdelem	1	2	3
(541)	5	Kül- és biztonságpolitika	1	2	3
(542)	6	Bevándorláspolitiká	1	2	3
(543)	7	Az oktatási rendszer	1	2	3
(544)	8	Nyugdíjak	1	2	3
(545)	9	Környezetvédelem	1	2	3

QA36a	Az Ön véleménye szerint, a következő területek mindegyikén a döntéseket a magyar kormánynak vagy közösen az Európai Unión belül kell meghozni?
-------	--

	OLVASSA FEL - ROTÁLJA!	MAGYAR KORMÁNYNAK	KÖZÖSEN AZ EURÓPAI UNIÓN BELÜL	NT
--	------------------------	-------------------	--------------------------------	----

(555)	1	Egészségügy	1	2	3
(556)	2	Társadalmi jólét	1	2	3
(557)	3	Mezőgazdaság és halászat	1	2	3
(558)	4	Fogyasztóvédelem	1	2	3
(559)	5	Tudományos és technológiai kutatás	1	2	3
(560)	6	Nehéz gazdasági helyzetben lévő régiók támogatása	1	2	3
(561)	7	Energia	1	2	3
(562)	8	Verseny	1	2	3
(563)	9	Közlekedés	1	2	3
(564)	10	Gazdaság	1	2	3
(565)	11	Az infláció elleni küzdelem	1	2	3

QA37	Mi a véleménye a következő kijelentésekkel kapcsolatban? Kérem, mindegyik állításról mondja meg, hogy támogatja vagy ellenzi azt.
------	---

	OLVASSA FEL! ROTÁLJA A FELOLVASÁS SORRENDJÉT!	TÁMOGATJA	ELLENZI	NT/NV
--	---	-----------	---------	-------

(577)	1	Európai Monetáris Unió, egyetlen közös fizetőeszközzel, az euróval	1	2	3
(578)	2	Az Európai Unió tagállamainak közös külpolitikája más országok irányában	1	2	3
(579)	3	Az Európai Unió tagállamainak közös honvédelme és biztonságpolitikája	1	2	3
(580)	4	Az Európai Unió további bővítése, hogy a következő években más országok is tagok legyenek	1	2	3

QA38	Az Európai Unió jövőjével kapcsolatban Ön nagyon derűlátó, eléggé derűlátó, eléggé borűlátó vagy nagyon borűlátó?
------	---

(CSAK EGY VÁLASZ LEHETSÉGES!)

	(581)
Nagyon derűlátó	1
Eléggé derűlátó	2
Eléggé borűlátó	3
Nagyon borűlátó	4
Nem tudja / Nincs válasz	5

QA39	Az európai egységesülés az elmúlt években különböző kérdésekre összpontosított. Az Ön véleménye szerint az európai intézmények mely szempontokat hangsúlyozzák az elkövetkező években, hogy a jövőben erősítsék az Európai Uniót?
------	---

(MUTASSA A KÁRTYÁT - OLVASSA FEL - ROTÁLJA - LEGFELJEBB HÁROM VÁLASZ LEHETSÉGES)

	(582-596)
A belső piac	1,
A kultúrpolitika	2,
Az európai külpolitika	3,
Az európai védelmi politika	4,
Bevándorlási kérdések	5,
Az európai oktatáspolitiká	6,
Környezeti kérdések	7,
Energiakérdések	8,
Közösségvállalás a szegényebb régiókkal	9,
Tudományos kutatás	10,
Társadalmi kérdések	11,
Bűnüldözés	12,
Ezek közül egyik sem (SPONTÁN)	13,
Egyéb (SPONTÁN)	14,
Nem tudja / Nincs válasz	15,

QA40	Az Európai Unióban mindegyik tagállam felváltva az Európai Unió Tanácsának elnöke lesz hat hónapra. Most Szlovénia a soros állam. Mostanában olvasott újságban, hallott a rádióban vagy tévében vagy látott az interneten bármit a szlovén elnökségről?
------	---

	(597)
Igen	1
Nem	2
Nem tudja	3

QA42	Az Európai Unióban mindegyik tagállam felváltva az Európai Unió Tanácsának elnöke lesz hat hónapra. 2008 július 1-től Franciaország lesz a soros állam. Mostanában olvasott újságban, hallott a rádióban vagy tévében vagy látott az interneten bármit a francia elnökségről?
------	---

	(599)
Igen	1
Nem	2
NT	3

QA44	A következő országok és területek mindegyikénél, kérem mondja meg, hogy támogatná-e vagy sem jövőbeni Európai Unió tagságukat?
------	--

#### ROTÁLJA A FELOLVASÁS SORRENDJÉT!

	OLVASSA FEL A VÁLASZLEHETŐSÉGEKET!	támogatja	ellenzi	NT/NV
(601)	1 Bosznia-Hercegovina	1	2	3
(602)	2 Szerbia	1	2	3
(603)	3 Montenegró	1	2	3
(604)	4 Koszovó	1	2	3
(605)	5 Az egykori Jugoszláv Macedón Köztársaság (FYROM)	1	2	3
(606)	6 Horvátország	1	2	3
(607)	7 Albánia	1	2	3
(608)	8 Törökország	1	2	3
(609)	9 Ukrajna	1	2	3
(610)	10 Svájc	1	2	3
(611)	11 Norvégia	1	2	3
(612)	12 Izland	1	2	3

QA45	Amennyiben Törökország eleget tesz az Európai Unió által támasztott összes feltételnek, Ön nagymértékben támogatná, eléggé támogatná, eléggé ellenezné vagy nagymértékben ellenezné Törökország csatlakozását az Európai Unióhoz?
------	---

	(613)
Nagymértékben támogatja	1
Eléggé támogatja	2
Eléggé ellenzi	3
Nagymértékben ellenzi	4
NT	5

QA46	Ön egyetértene vagy sem a következő állítással: Ha a nyugat-balkáni országok (Bosznia-Hercegovina, Szerbia, Montenegró, Koszovó, az egykori Jugoszláv Macedón Köztársaság, Horvátország és Albánia ) csatlakoznának az Európai Unióhoz, akkor ez stabilizálná Európának ezt a részét.
------	---

	(614)
Teljesen egyetért	1
Inkább egyetért	2
Inkább nem ért egyet	3
Egyáltalán nem ért egyet	4
NT	5

QA47a	Kérem, a felsorolt állítások mindegyikéről mondja meg, hogy teljesen egyetért, valamennyire egyetért, kevésbé ért egyet vagy egyáltalán nem ért egyet.
-------	--

(MUTASSA A KÁRTYÁT A SKÁLÁVAL - EGY VÁLASZ LEHETSÉGES SORONKÉNT)

	(OLVASSA FEL - ROTÁLJA)	Teljes mértékben egyetért	Valamennyire egyetért	Valamennyire ellenzi	Teljes mértékben ellenzi	NT
(615)	1 A globalizáció egy lehetőség a gazdasági fejlődéshez	1	2	3	4	5
(616)	2 A globalizáció növeli a szociális egyenlőtlenségeket	1	2	3	4	5
(617)	3 Az Európai Uniónak és az USA-nak ugyanazok az érdekeik, amikor a globalizációval foglalkoznak	1	2	3	4	5
(618)	4 A globalizáció megvéd az áremelkedésektől	1	2	3	4	5
(619)	5 A globalizáció elősegíti a békét a világon	1	2	3	4	5
(620)	6 A globalizáció veszélyt jelent a magyar kultúrára	1	2	3	4	5
(621)	7 A globalizáció nem hasznos az állampolgároknak, csak a nagy cégeknek	1	2	3	4	5
(622)	8 A globalizáció több külföldi beruházást jelent Magyarországon	1	2	3	4	5
(623)	9 A globalizáció segíti a szegényebb országok fejlődését	1	2	3	4	5
(624)	10 A globalizáció szükségszerűen közös szabályokat állít fel világszinten ("világkormányzás")	1	2	3	4	5
(625)	11 A globalizáció képessé teszi az embereket arra, hogy nyitottabbak legyenek más kultúrákra	1	2	3	4	5

QA48a	A következő két kijelentés közül, melyik az, amely az Ön véleményéhez leginkább közel áll a globalizáció tekintetében?
-------	--

OLVASSA FEL A VÁLASZLEHETŐSÉGEKET- EGY VÁLASZ LEHETSÉGES

(637)

A globalizáció jó lehetőséget teremt a hazai vállalatok számára a piacok nyitottságának köszönhetően.	1
A globalizáció fenyegetettséget jelent a munkahelyek és vállalatok szempontjából Magyarországon	2
NT/NV	3

QA49a	Ön milyen mértékben ért egyet vagy sem a következő kijelentéssel: Az Európai Unió segít védekezni a globalizáció negatív hatásaival szemben.
-------	--

OLVASSA FEL A VÁLASZLEHETŐSÉGEKET! EGY VÁLASZ LEHETSÉGES

(639)

Teljes mértékben egyetért	1
Inkább egyetért	2
Inkább nem ért egyet	3
Egyáltalán nem ért egyet	4
NT/NV	5

QA49b	Ön milyen mértékben ért egyet a következő kijelentéssel: Az Európai Unió lehetővé teszi az európai állampolgárok számára, hogy jobban kiaknázhassák a globalizációból fakadó pozitív hatásokat.
-------	---

OLVASSA FEL A VÁLASZLEHETŐSÉGEKET - EGY VÁLASZ LEHETSÉGES

(640)

Teljes mértékben egyetért	1
Inkább egyetért	2
Inkább nem ért egyet	3
Egyáltalán nem ért egyet	4
NT/NV	5

QA50	Ön szerint az európai gazdaság jobban, rosszabbul vagy pedig ugyanúgy teljesít, mint ... (HELYETTESÍTSE BE A KÖVETKEZŐKET!)?
------	---

MUTASSA A KÁRTYÁT!

	OLVASSA FEL A VÁLASZLEHETŐSÉGEKET!	Jobban teljesít	Roszsabbul teljesít	Ugyanúgy teljesít	NT/NV
--	------------------------------------	-----------------	---------------------	-------------------	-------

(641)	1	az amerikai gazdaság?	1	2	3	4
(642)	2	Japán gazdasága?	1	2	3	4
(643)	3	Kína gazdasága?	1	2	3	4
(644)	4	India gazdasága?	1	2	3	4
(645)	5	az orosz gazdaság	1	2	3	4
(646)	6	a brazil gazdaság?	1	2	3	4



QA51a	A kereskedelem globalizációjának több következménye van. Önnek mi jut eszébe először a "globalizáció" szó hallatán?
-------	---

OLVASSA FEL - EGY VÁLASZ LEHETSÉGES!

(647)

Olyan lehetőségek, amelyek új piacot teremtenek a magyar vállalatok számára	1
Külföldi befektetések Magyarországon	2
Néhány vállalat áthelyezése olyan országokba, ahol olcsóbb a munkaerő	3
Fokozódó verseny a magyar cégek számára	4
Egyéb (SPONTÁN VÁLASZ)	5
NT/NV	6

QA51b	A kereskedelem globalizációjának több következménye van. Önnek mi jut eszébe először a "globalizáció" szó hallatán?
-------	---

OLVASSA FEL - EGY VÁLASZ LEHETSÉGES

(648)

	1
	2
Néhány vállalat áthelyezése olyan országokba, ahol olcsóbb a munkaerő	3
	4
Egyéb (SPONTÁN)	5
NT/NV	6

QA52	A következő két vélemény közül Ön melyiket érzi önmagához közelebb állónak? Általában véve azoknak a vállalatoknak, amelyek termelésüket új helyszínre helyezik át...
------	---

OLVASSA FEL A VÁLASZLEHETŐSÉGEKET! - EGY VÁLASZ LEHETSÉGES

(649)

nincs más lehetőségük ha el akarják kerülni a cég bezárását	1
mindenekelőtt a nyereségük növelése a cél	2
NT/NV	3

D1	Politikai kérdésekben az emberek gyakran beszélnek "jobb" és "bal" oldalról. Ezen a skálán hol helyezné el nézeteit?
----	--

MUTASSA A KÁRTYÁT! NE OLVASSA FEL! - HA A KÉRDEZETT GONDOLKODIK, KÉRDEZZE ÚJRA!

(1087-1088)

1 BAL	2	3	4	5	6	7	8	9	10 JOB B
1	2	3	4	5	6	7	8	9	10

D2	A következő politikai pártok közül melyikhez érzi magát legközelebb vagy a legkevésbé távolinak?
----	--

(OLVASSA FEL - CSAK EGY VÁLASZ LEHETSÉGES)

	(1089-1090)
MSZP	1
FIDESZ / KDNP	2
SZDSZ	3
MDF	4
5 Párt	5
6 Párt	6
7 Párt	7
8 Párt	8
9 Párt	9
10 Párt	10
11 Párt	11
12 Párt	12
13 Párt	13
14 Párt	14
15 Párt	15
Egyik sem (SPONTÁN)	16
Egyéb (SPONTÁN)	17
NT	18

D7	Megmondaná melyik felel meg a legjobban az Ön jelenlegi családi állapotának?
----	--

MUTASSA A KÁRTYÁT - OLVASSA - EGY VÁLASZ LEHETSÉGES

	(1091-1092)
Házas	1
Újraházasodott	2
Hajadon/nőtlen, jelenleg partnerével él	3
Hajadon/nőtlen, sosem élt partnerrel	4
Hajadon/nőtlen, régebben partnerrel élt együtt, de most egyedül van	5
Elvált	6
Házas, de külön élő	7
Özvegy	8
Más (SPONTÁN)	9
NT/NV (SPONTÁN)	10

D8	Hány éves korában fejezte be Ön a nappali iskoláit?
----	---

D10	A kérdezett neme
-----	------------------

	(1095)
Férfi	1
Nő	2

D11	Hány éves Ön?
-----	---------------

D15a	Mi az Ön jelenlegi foglalkozása?
------	----------------------------------

D15b	Volt Önnek valamilyen fizetett munkája? Mi volt az Ön utolsó foglalkozása?	
	(1098-1099)	(1100-1101)
	D15a	D15b
	JELLENLEGI FOGLALKOZÁS	LEGUTÓBBI FOGLALKOZÁS
	A	A
NEM DOLGOZIK		
A szokásos háztartás körüli dolgokért, bevásárlásért felelős, vagy nincs foglalkozása, nem dolgozik	1	
Diák	2	
Munkanélküli, vagy ideiglenesen nem dolgozik	3	
Nyugdíjas, vagy betegség miatt munkaképtelen	4	
ÖNÁLLÓ		
Mezőgazdasági gazdálkodó	5	5
Halász	6	6
Önálló magasan képzett értelmiségi (pl.: jogász, orvos, mérnök, könyvelő, ...)	7	7
Bolttulajdonos, kisiparos, egyéb önálló	8	8
Cégtulajdonos (teljes mértékben, vagy partnerként)	9	9
ALKALMAZOTT		
Alkalmazott magasan képzett értelmiségi (jogász, orvos, mérnök, könyvelő ...)	10	10
Felső vezető, igazgató, vezérigazgató, általános igazgató - vagy ezek helyettesei	11	11
Középvezető, egyéb vezető (osztályvezető, főosztályvezető, tanár, technikus)	12	12
Irodai munkát végző alkalmazott	13	13
Alkalmazott, aki nem irodai munkát végez, hanem utazik, (pl.: kereskedő, sofőr, utazó ügynök stb.)	14	14
Szolgáltatás, közszolgáltatás {11}(pl. kórház, étterem, rendőrség, tűzoltóság, ...)	15	15
Csoportvezető, művezető	16	16
Szakmunkás	17	17
Segédmunkás, házi személyzet	18	18
SOHA NEM VÉGZETT FIZETETT MUNKÁT.		19

D25	Mit mondana, Ön ... ?
-----	-----------------------

OLVASSA FEL

(1102)

Faluban, falusias településen él	1
Kis, esetleg közepes méretű városban	2
Nagyvárosban él?	3
NT/NV	4

D40a	Megmondaná kérem, hogy hány 15 évnél idősebb személy él Önnel egy háztartásban Önmagát is beleértve?
------	---

D40b	Hány 10 év alatti gyermek él Önnel egy háztartásban?
------	--

D40c	Hány 10 és 14 év közötti gyermek él Önnel egy háztartásban?
------	---

D41	Ön személy szerint hol született?
-----	-----------------------------------

MUTASSA A KÁRTYÁT - OLVASSA FEL - EGY VÁLASZ LEHETSÉGES

(1109)

Magyarországon	1
Egy másik Európai Unió tagországban	2
Európában, de az Európai Unió kívül	3
Ázsiában, Afrikában vagy Latin-Amerikában	4
Észak-Amerikában, Japánban vagy Óceániában	5
MEGTAGADJA (SPONTÁN)	6

D42	Az alábbi állítások közül melyik igaz Önre?
-----	---

MUTASSA A KÁRTYÁT - OLVASSA FEL - EGY VÁLASZ LEHETSÉGES

(1110)

Az Ön édesanyja és édesapja Magyarországon született	1
Az egyik szülője Magyarországon született, a másik pedig az Európai Unió egy másik tagállamban	2
Mind az édesanyja, mind pedig az édesapja az Európai Unió egy másik tagállamában született	3
Az egyik szülője Magyarországon született, a másik pedig az Európai Unió kívül	4
Mind az édesanyja, mind pedig az édesapja az Európai Unió kívül született	5
Az egyik szülője egy másik EU-s tagállamban született, a másik pedig az Európai Unió kívül	6
Nem tudja / Nincs válasz / Megtagadja (SPONTÁN)	7

D43a	Van vezetékes/vonalas telefon a háztartásban?
------	---

D43b	Van Önnek mobiltelefonja?	(1111)	(1112)
		D43a	D43b
		VEZETÉKES	MOBIL
	Igen	1	1
	Nem	2	2

D46	A következő javak közül melyek találhatóak meg az Ön háztartásában?
-----	---

(MUTASSA A KÁRTYÁT - OLVASSA FEL - TÖBB VÁLASZ IS LEHETSÉGES)

	(1113-1122)
Televízió	1,
DVD lejátszó	2,
CD lejátszó	3,
Számítógép	4,
Otthoni internet hozzáférés	5,
Autó	6,
Egy olyan lakás vagy ház, amelyet már teljes mértékben kifizetett	7,
Egy olyan lakás vagy ház, amelyért még fizeti a részleteket	8,
Egyik sem (SPONTÁN)	9,
NT/NV	10,

P1	AZ INTERJÚ DÁTUMA
----	-------------------

P2	AZ INTERJÚ KEZDETE
----	--------------------

P3	AZ INTERJÚ HOSSZA (PERC)
----	--------------------------

P4	Az interjúnál jelenlévők száma a kérdezővel együtt
----	--

P5	A válaszadó együttműködése
----	----------------------------

	(1155)
Kitűnő	1
Jó	2
Átlagos	3
Rossz	4

P6	Település típusa
----	------------------

P7	Régió
----	-------

P8	Irányítószám
----	--------------

P9	Mintavételi pont száma
----	------------------------

## 2, Technikai információk

### "STANDARD" EUROBAROMETER 69 TECHNICAL SPECIFICATIONS

Between the 25<sup>th</sup> of March and the 04<sup>th</sup> of May 2008, TNS Opinion & Social, a consortium created between Taylor Nelson Sofres and TNS opinion, carried out wave 69.2 of the EUROBAROMETER, on request of the EUROPEAN COMMISSION, Directorate-General for Communication, "Research and Political Analysis".

The "STANDARD" EUROBAROMETER 69 is part of wave 69.2 and covers the population of the respective nationalities of the European Union Member States, resident in each of the Member States and aged 15 years and over. The "STANDARD" EUROBAROMETER 69 has also been conducted in the three candidate countries (Croatia, Turkey and the Former Yugoslav Republic of Macedonia) and in the Turkish Cypriot Community. In these countries, the survey covers the national population of citizens and the population of citizens of all the European Union Member States that are residents in these countries and have a sufficient command of the national languages to answer the questionnaire. The basic sample design applied in all states is a multi-stage, random (probability) one. In each country, a number of sampling points was drawn with probability proportional to population size (for a total coverage of the country) and to population density.

In order to do so, the sampling points were drawn systematically from each of the "administrative regional units", after stratification by individual unit and type of area. They thus represent the whole territory of the countries surveyed according to the EUROSTAT NUTS II (or equivalent) and according to the distribution of the resident population of the respective nationalities in terms of metropolitan, urban and rural areas. In each of the selected sampling points, a starting address was drawn, at random. Further addresses (every Nth address) were selected by standard "random route" procedures, from the initial address. In each household, the respondent was drawn, at random (following the "closest birthday rule"). All interviews were conducted face-to-face in people's homes and in the appropriate national language. As far as the data capture is concerned, CAPI (Computer Assisted Personal Interview) was used in those countries where this technique was available.

ABBREVIATIONS	COUNTRIES	INSTITUTES	N° INTERVIEWS	FIELDWORK DATES	POPULATION 15+
BE	Belgium	TNS Dimarso	1.003	01/04/2008 04/05/2008	8.786805
BG	Bulgaria	TNS BBSS	1.000	27/03/2008 07/04/2008	6.647375
CZ	Czech Rep.	TNS Aisa	1.014	02/04/2008 17/04/2008	8.571.710
DK	Denmark	TNS Gallup DK	1.005	02/04/2008 04/05/2008	4.432931
DE	Germany	TNS Infratest	1.534	29/03/2008 28/04/2008	64.546096
EE	Estonia	Emor	1.006	27/03/2008 21/04/2008	887.094
EL	Greece	TNS ICAP	1.000	28/03/2008 17/04/2008	8.691.304
ES	Spain	TNS Demoscopia	1.033	27/03/2008 26/04/2008	38.536.844
FR	France	TNS Sofres	1.040	27/03/2008 27/04/2008	46.425653
IE	Ireland	TNS MRBI	1.004	28/03/2008 30/04/2008	3.375399
IT	Italy	TNS Abacus	1.022	25/03/2008 26/04/2008	48.892559
CY	Rep. of Cyprus	Synovate	504	31/03/2008 24/04/2008	638900
CY(tcc)	Turkish Cypriot Comm.	KADEM	500	28/03/2008 30/04/2008	143226
LV	Latvia	TNS Latvia	1.008	02/04/2008 29/04/2008	1.444.884
LT	Lithuania	TNS Gallup Lithuania	1.021	01/04/2008 22/04/2008	2.846756
LU	Luxembourg	TNS ILReS	501	26/03/2008 29/04/2008	388914
HU	Hungary	TNS Hungary	1.000	28/03/2008 26/04/2008	8.320614
MT	Malta	MISCO	500	26/03/2008 16/04/2008	335476
NL	Netherlands	TNS NIPO	1.041	01/04/2008 26/04/2008	13.017.690
AT	Austria	Österreichisches Gallup Institut	1.000	27/03/2008 20/04/2008	7.004205
PL	Poland	TNS OBOP	1.000	30/03/2008 23/04/2008	32.155805
PT	Portugal	TNS EUROTESTE	1.001	26/03/2008 24/04/2008	8.080.915
RO	Romania	TNS CSOP	1.019	25/03/2008 23/04/2008	18.246731
SI	Slovenia	RM PLUS	1.003	01/04/2008 27/04/2008	1.729298
SK	Slovakia	TNS AISA SK	1.085	01/04/2008 20/04/2008	4.316.438
FI	Finland	TNS Gallup Oy	1.004	02/04/2008 04/05/2008	4.353495
SE	Sweden	TNS GALLUP	1.007	28/03/2008 27/04/2008	7.562263
UK	United Kingdom	TNS UK	1.306	01/04/2008 24/04/2008	50.519.877
HR	Croatia	Puls	1.000	28/03/2008 24/04/2008	3.734.300
TR	Turkey	TNS PIAR	1.003	29/03/2008 27/04/2008	47.583830
MK	Former Yugoslav Rep. of Macedonia	TNS Brima	1.006	29/03/2008 06/04/2008	1.648012
TOTAL			30.170	25/03/2008 04/05/2008	453.865.399

For each country a comparison between the sample and the universe was carried out. The Universe description was derived from Eurostat population data or from national statistics offices. For all countries surveyed, a national weighting procedure, using marginal and intercellular weighting, was carried out based on this Universe description. In all countries, gender, age, region and size of locality were introduced in the iteration procedure. For international weighting (i.e. EU averages), TNS Opinion & Social applies the official population figures as provided by EUROSTAT or national statistic offices. The total population figures for input in this post-weighting procedure are listed above.

Readers are reminded that survey results are estimations, the accuracy of which, everything being equal, rests upon the sample size and upon the observed percentage. With samples of about 1,000 interviews, the real percentages vary within the following confidence limits:

Observed percentages	10% or 90%	20% or 80%	30% or 70%	40% or 60%	50%
Confidence limits	± 1.9 points	± 2.5 points	± 2.7 points	± 3.0 points	± 3.1 points