

EUROBAROMETER 69

MENINGSMÅLING I EU

FORÅR 2008

NATIONAL RAPPORT

DENMARK

Undersøgelsen er blevet til og koordineret af Generaldirektoratet for Kommunikation.

Denne rapport er udarbejdet for Europa-Kommissionens repræsentation i Danmark

De fortolkninger og holdninger, der bliver udtrykt i rapporten repræsenterer alene forfatterens synspunkter.

Indholdsfortegnelse

Forord.....	3
Executive summary	4
Hovedkonklusioner	7
Kapitel 1 Danskernes tilfredshed og forventninger	10
Kapitel 2 Danskernes syn på EU	18
<i>Teknisk appendiks</i>	33
<i>Spørgeskema</i>	36

Forord

Denne rapport præsenterer resultaterne fra den seneste danske meningsmåling, der indgår i EU's Eurobarometer-undersøgelser. To gange om året gennemføres der nationale undersøgelser, hvor et repræsentativt udsnit af borgerne i de 27 EU-lande får stillet en række enslydende spørgsmål.

Eurobarometer-undersøgelserne gennemføres under ledelse af analyseinstituttet Taylor Nelson Sofres. Taylor Nelson Sofres er overordnet koordinator for Eurobarometeret og har kontakt til deres nationale afdelinger, som indsamler data i hvert EU-land. I Danmark varetager TNS Gallup dataindsamlingen, bearbejdningen og præsentationen af data. Herudover udformes en rapport med de samlede resultater på tværs af EU. Den rapport kan findes via følgende link:

http://www.europa-kommissionen.dk/eu-politik/noegleomraader/udd_kultur_info/eb_69/

Svarene til denne rapport blev indsamlet i foråret 2008 – fra 2. april til 4. maj blandt 1005 personer på 15 år eller derover.

Rapporten præsenterer de centrale konklusioner på udvalgte områder. Der bliver således sat særlig fokus på 2 overordnede områder, som næranalyses. Det drejer sig om:

- Danskernes tilfredshed og forventninger
- Danskernes syn på EU

I det omfang det er relevant, bliver materialet nedbrudt på socio-demografiske variabler, sammenlignet med tidligere undersøgelser eller præsenteret med resultater på tværs af EU27. Data i rapporten sammenlignes med tal tilbage til 2006. Der gennemføres normalt 5 Eurobarometer per år.

Det er håbet, at informationerne i rapporten vil udgøre et supplerende informationsmateriale for de mange diskussioner om danskernes forhold til EU og det europæiske samarbejde. Rapporten kan bidrage til at basere diskussionerne på et solidt grundlag.

Denne rapport repræsenterer ikke Europa-Kommissionens holdninger. De fortolkninger og synspunkter, der bliver udtrykt i rapporten, repræsenterer alene forfatterens synspunkter.

TNS Gallup A/S



Synne Nygård, Konsulent

Executive summary

This report presents the findings of the Eurobarometer survey conducted in the period from 2 April to 4 May 2008.

The report illustrates the Danes' attitude to the current situation in Denmark as well as their attitude and relation to the European Union.

The Danes' Satisfaction and Expectations

- Good evaluation of the current situation

Unemployment in Denmark is still at a historic low and the economy is strong. This affects the Danes' evaluation of the situation in Denmark and in the EU.

The majority of Danes feel that the employment situation, the economy as well as the quality of life in Denmark are better than the EU average.

However, a media focus on increasing prices on consumer goods seems to have rubbed off on the Danes, as a majority of Danes state that living expenses as well as energy prices in Denmark are higher than in other EU countries.

- Satisfied Danes

Low unemployment and a strong economy in Denmark coincide with the Danes' satisfaction with their own lives. Denmark is the one country in Europe where the highest percentage of the population is satisfied with their own life (96 %).

- Expectations for the coming year: optimism as well as pessimism

On the personal level, the Danes expect the coming year to be better or similar to the present one, rather than inferior. Thus, optimism is rather significant.

On the national and EU levels, however, the focus on economic overheating seems to have made an impact on the Danes. An increasing number of Danes believe that the economic situation in Denmark and in the EU will deteriorate in the coming 12 months.

- One Dane in two regard the development of Denmark and the EU positively

Every other Dane thinks that things are going in the right direction in Denmark and in the EU. Nevertheless, relatively large parts of the population have a rather pessimistic outlook on the development.

Compared to previous surveys, an increasing share of the population feels that the development is going in the wrong direction. This development is not surprising when taking into consideration the fact that the Danes have decreasing expectations for the economy and the employment situation on a national level. In spite of the negative development trend, Denmark is still among the countries in the EU where the highest number of citizens feels that things are going in the right direction in Denmark and in the EU.

- **Increasing focus on inflation as the number one priority issue**

To a higher extent than previously (18 % compared to 7 % in the fall of 2007), inflation is mentioned as the most important issue which Denmark is facing at the moment. This increased focus is fuelled by the debate of increasing prices on consumer goods.

Nevertheless, most Danes still feel that the health system is the most important issue which Denmark is currently facing. Crime and protection of the environment are similarly high on the Danes' agenda.

On a number of issues, the Danes' priorities differ markedly from the priorities of the average EU27 citizen. Whereas the health system, crime and protection of the environment are given the highest priority in Denmark, inflation, unemployment and the economic situation are highest on the EU27 citizens list of priorities. These differences in focus coincide with the very strong employment figures and the continued strong Danish economy.

The Danes' View on the EU

- **Attitude to Denmark's membership of the EU**

A very significant majority – only surpassed by Ireland – of Danes feel that Denmark have benefitted from their membership of the EU, and similarly a significant majority think that Denmark's membership of the EU is a good thing. This puts Denmark among the countries in the EU27 with the highest share of positive citizens.

The primary reason given by Danes, who feel that Denmark has benefitted from its EU membership, is that the membership of the EU improves relations between Denmark and other countries. Those Danes that feel that Denmark has not benefitted from EU membership state as the primary reason that Danes have very little influence on the decisions made on EU-level.

- **EU decision-making competence in collective areas**

In a number of policy areas, the view of the Danes on when the national government should make decisions and when decisions are best made on EU level differs from the view of the average EU27 citizen. Furthermore, there is a coincidence between those areas, where a marked majority of Danes feel that decisions should be taken by the national government and those areas where Member States actually do make the decisive decisions. This applies to, e.g., pensions, social care, taxes, education, health care and finance policy. Conversely, on several policy areas where Danes feel that it is most useful to make EU decisions (e.g. competition, terrorism, environmental protection) are areas where indeed the EU has an important influence.

- **Large majority in favour of joint defence and security policies**

3 of 4 Danes are in favour of joint defence and security policies between the member countries of the EU. Also, a majority of Danes are in favour of joint defence and security policies among the member countries of the EU. Similarly, a majority of Danes are in favour of joint foreign policies with the other EU countries.

Overall, there seems to be an increasingly positive attitude to joint defence and security policies as well as a common foreign policy among the EU member countries.

- **Steady majority in favour of a European monetary Union**

51 per cent of Danes are in favour of a European monetary union with a single currency, whereas 45 per cent are against it. The Danes attitude on this point has not changed markedly compared to previous surveys, even though inflation has become an issue for concern among 2.5 times as many people as previously.

- **Small majority in favour of further enlargement of the EU**

54 per cent of Danes are in favour of further enlargement of the EU. This share is higher than the EU27 average. 6 in 10 Danes feel that Turkey may become a member of the EU once they comply with the conditions set by the EU.

As for the Western Balkan countries, between 47 and 61 per cent of Danes are in favour of these countries' inclusion into the EU. A majority of Danes think it will help stabilise the Eastern part of Europe if the countries of the Western Balkan are admitted into the EU. This is regarded as one of the reasons for the relatively large number of Danes being in favour of the inclusion of these countries into the EU.

- **Danish trust in Danish and European bodies**

The Danes show a lot of trust in a number of Danish and European bodies. The highest degree of trust is in the Danish legal system, the UN and the national parliament ("the Folketinget"). In general, the Danes have more faith in the individual bodies than the average EU27 citizen.

The three primary reasons for the Danes to trust the European Parliament, the European Commission and the Council for the European Union are that they believe that:

- The decisions made by these bodies are made in a democratic manner
- The bodies are best placed to decide on issues concerning the European Union as a whole
- The bodies defend the interests of all European citizens

The primary reasons for the Danes to trust the European Central Bank are:

- Feel that the European Central Bank defends a stable currency, the Euro, which has a stabilising effect on the European economy
- Believe that the European Central Bank protects Europe against financial turmoil
- Are in favour of the Euro

A relatively large number of Danes have a lacking or low knowledge of institutions such as the Council of the European Union, the European Commission and the European Central Bank. A similar picture emerges for the other EU27 citizens.

Hovedkonklusioner

Denne rapport præsenterer resultaterne af Eurobarometer-undersøgelsen gennemført mellem den 2. april og den 4. maj 2008.

Rapporten belyser danskernes holdning til situationen i Danmark samt deres holdning og forhold til Den Europæiske Union.

Danskernes tilfredshed og forventninger

- God vurdering af den nuværende situation

Arbejdsløsheden i Danmark er fortsat historisk lav, og økonomien er stærk. Dette sætter sine præg på danskernes vurdering af situationen i Danmark og EU.

Et flertal af danskerne vurderer, at beskæftigelsessituationen, den økonomiske situation samt livskvaliteten i Danmark er bedre end for gennemsnittet af EU-landene.

Fokus på stigende forbrugerpriser lader imidlertid til at være smittet af på danskerne. Således vurderer et flertal af danskerne, at leveomkostningerne samt energipriserne er højere i Danmark sammenlignet med de øvrige EU lande.

- Tilfredse danskere

Den lave arbejdsløshed og den stærke økonomi i Danmark sammenfalder med danskernes tilfredshed med deres tilværelse. Danmark er det land i Europa, hvor den største andel af befolkningen er tilfreds med tilværelsen (96 %).

- De økonomiske forventninger til det kommende år – privat optimisme, generel pessimisme

På det personlige plan, forventer danskerne, at det kommende år vil være bedre eller det samme frem for at blive dårligere end det nuværende. Således er optimismen relativt stor.

På nationalt samt EU niveau lader det imidlertid til, at fokus på økonomisk overophedning har sat sit præg på danskerne. En stigende andel af danskerne vurderer, at den økonomiske situation i Danmark og EU samt beskæftigelsessituationen i Danmark vil blive dårligere i de kommende 12 måneder.

- Hver anden dansker ser positivt på udviklingen i Danmark og EU

Hver anden dansker synes, at tingene går i den rigtige retning i Danmark og i EU. Relativt store andele ser dog samtidig negativt på udviklingen.

Sammenlignet med tidligere undersøgelser vurderer stigende andele, at udviklingen går i den forkerte retning. Denne udvikling er forventelig, når det tages i betragtning, at danskerne har dalende forventninger til den økonomiske situation samt beskæftigelsessituationen. På trods af den negative udviklingstendens ligger Danmark fortsat blandt de lande i EU, hvor flest borgere vurderer, at tingene går i den rigtige retning i Danmark og EU.

- **Stigende fokus på inflation som vigtigste problemstilling**

Danskerne vurderer i højere grad end tidligere (18 % mod 7 % i efteråret 2007), at inflation er den vigtigste problemstilling, Danmark står overfor lige nu. Dette øgede fokus skal ses i lyset af debatten om stigende forbrugerpriser.

Danskerne vurderer imidlertid fortsat, at sundhedssystemet er den vigtigste problemstilling, Danmark står over for. Kriminalitet og miljøbeskyttelse står også højt på danskernes prioriteringsliste.

På en række områder prioriterer danskerne problemstillingerne markant anderledes end den gennemsnitlige EU27 borger. Mens sundhedssystemet, kriminalitet og miljøbeskyttelse prioriteres højest i Danmark, ligger inflation, arbejdsløshed og den økonomiske situation højest på EU27 borgernes prioriteringsliste. Der er et sammenfald mellem disse forskelle i fokus og den rekordlave danske ledighed, samt en fortsat stærk dansk økonomi.

Danskernes syn på EU

- **Holdning til Danmarks medlemskab af EU**

Et meget markant flertal – kun i Irland er flertallet større – af danskerne mener at Danmark har haft fordel af sit EU medlemskab, ligesom et markant flertal vurderer, at Danmarks medlemskab af EU er en god ting. Dette placerer Danmark blandt de EU27 lande, hvor den største andel af befolkningen er positiv.

Den primære årsag, til at, danskerne mener, Danmark har haft fordel af sit EU medlemskab, er, at medlemskabet af EU forbedrer samarbejdet mellem Danmark og andre lande. For de danskere som mener at DK ikke har haft fordel af EU-medlemskab er den primære årsag den lille indflydelse på beslutningerne i EU.

- **EU-beslutningskompetence på kollektive områder**

På en række områder er danskernes syn på hvornår den nationale regering bør træffe beslutningerne og hvornår de træffes bedst på fællesskabsniveau, forskellig fra den gennemsnitlige EU27-borgers. Desuden er der et sammenfald mellem de områder, hvor et markant flertal af danskerne mener at beslutningerne bør træffes af de nationale regeringer og de områder, hvor medlemsstaterne rent faktisk selv træffer de afgørende beslutninger. Det drejer sig blandt andet om pensionsspørgsmål, socialforsorg, skatter, uddannelse, sundhed og økonomi og finanspolitik. Omvendt er flere af de områder, hvor danskerne mener at det giver bedst mening at træffe beslutningerne i fællesskab (f. eks. konkurrence, terrorisme, miljøbeskyttelse), områder hvor EU har betydelig kompetence.

- **Stort flertal for en fælles forsvars- og sikkerhedspolitik**

3 ud af 4 danskere er for en fælles forsvars- og sikkerhedspolitik blandt EU's medlemslande. Ligeledes er et flertal af danskerne for en fælles udenrigspolitik blandt EU's medlemslande over for andre lande.

Overordnet set lader der til at være en stigende positiv holdning til en fælles forsvars- og sikkerhedspolitik samt en fælles udenrigspolitik blandt EU's medlemslande.

- **Stadig dansk flertal for en europæisk monetær union**

51 procent af danskerne er for en europæisk monetær union med en fælles mønt, mens 45 procent er imod. Danskernes holdning har ikke udviklet sig nævneværdigt på dette

spørgsmål sammenlignet med tidligere undersøgelsesrunder, selv hvis inflationen er blevet vigtigste problemstilling blandt 2,5 gange så mange.

- **Mindre flertal for en yderligere udvidelse af EU**

54 procent af danskerne går ind for en yderligere udvidelse af EU. Denne andel er højere end for EU27. 6 ud af 10 danskere går ind for, at Tyrkiet kan tiltræde EU, når Tyrkiet lever op til alle de betingelser, EU har stillet.

Hvad angår landene i det vestlige Balkan, går mellem 47 og 61 procent af danskerne ind for at disse lande optages i EU. Et flertal af danskerne mener, at det ville hjælpe til at stabilisere den østlige del af Europa, hvis landene i det vestlige Balkan kom med i EU. Dette vurderes at være en af årsagerne til, at så relativt store andele af danskerne går ind for optagelsen af disse lande i EU.

- **Dansk tillid til danske og europæiske institutioner**

Danskerne har stor tillid til en række danske og europæiske institutioner. Tilliden er størst til det danske retssystem, FN og Folketinget. Danskerne har generelt større tillid til de enkelte institutioner, end hvad der er gældende for den gennemsnitlige EU27 borger.

De tre primære årsager, til at danskerne har tillid til Europa-parlamentet, Europa-Kommissionen og Rådet for den Europæiske Union, er, at de mener:

- De beslutninger, der træffes af institutionerne, træffes på en demokratisk måde
- Institutionerne er i den bedste position til at træffe beslutninger om emner, der berører EU som helhed
- Institutionerne værner om alle europæiske borgeres interesser

De tre primære årsager, til at danskerne har tillid til den Europæiske Centralbank, er:

- Den Europæiske Centralbank værner om en stabil valuta, euroen, hvilket har en stabiliserende virkning på den europæiske økonomi
- Den Europæiske Centralbank beskytter Europa mod den økonomiske uro
- De går ind for euroen

Imidlertid har relativt store andele af danskerne et manglende eller lavt kendskab til institutioner som Rådet for den Europæiske Union, Europa-Kommissionen samt den Europæiske Centralbank. Et lignende billede viser sig for EU27 borgerne.

Kapitel 1 Danskernes tilfredshed og forventninger

Første kapitel tager pulsen på danskernes vurdering af den aktuelle situation i Danmark og danskernes tilfredshed med tilværelsen. Kapitlet sætter også fokus på danskernes forventninger til det kommende år, samt hvorvidt, de mener, udviklingen går i den rigtige retning i Danmark og EU. Endelig fokuserer kapitlet på, hvilke problemstillinger der optager danskerne lige nu. Samlet set danner kapitlet baggrund for det efterfølgende kapitel, der omhandler danskeres holdning til EU.

Situationen i Danmark

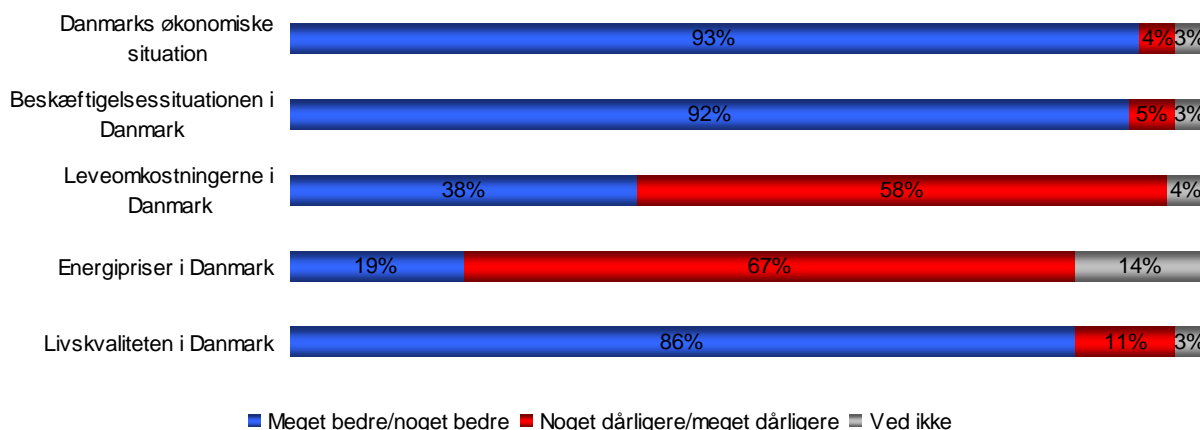
Arbejdsløsheden i Danmark er historisk lav, og den danske økonomi er fortsat stærk. Dette sætter sine tydelige præg på danskernes bedømmelse af Danmarks situation sammenlignet med EU's.

Danskerne vurderer generelt, at beskæftigelsessituationen og den økonomiske situation i Danmark er bedre end EU's. Ligeledes mener de, at danskernes livskvalitet er højere end for gennemsnittet af EU-landene.

Fokus på stigende forbrugerpriser er dog også smittet af på danskerne. Således vurderer et flertal, at leveomkostningerne og energipriserne er højere i Danmark end i EU gennemsnitligt, hvilket også er tilfældet.

Generelt er der ikke udtalte forskelle på tværs af aldersgrupper, uddannelsesgrupper, køn og politisk orientering¹. Der er dog en tendens til, at danskere med en kortere uddannelse i mindre grad bedømmer den danske situation til at være bedre end de øvrige EU lande.

Figur 1.1 (QA5a): Inden for hvilke af følgende områder, ville du sige, at situationen i Danmark er bedre eller dårligere end for gennemsnittet af EU-landene?



I forhold til undersøgelsen fra foråret 2007, er andelen, der mener, den danske situation er bedre, steget markant. Mens 9 ud af 10 i nærværende undersøgelse vurderer den danske

¹ Politisk orientering er i hele denne rapport defineret som respondenternes selvplacering på en 'højre-venstreskala'. Skalaen går fra 1 til 10, hvor 1 er det mest venstreorienterede og 10 det mest højreorienterede. Respondenter, som har placeret sig mellem 1-4, bliver her omtalt som venstreorienterede (på den politiske venstrefløj), 5-6 som midten og 7-10 som højreorienterede (på den politiske højrefløj).

situation til at være bedre på områderne 'Danmarks økonomiske situation', 'Beskæftigelsessituationen i Danmark', og 'Livskvaliteten i Danmark', vurderede 7 ud af 10 dette i 2007 på områderne 'Danmarks økonomiske situation' og 'Beskæftigelsessituationen i Danmark', mens 8 ud af 10 vurderede dette på området 'Livskvaliteten i Danmark'. På de to resterende områder vurderer danskerne ligeledes i højere grad i dag, at situationen er bedre i Danmark.

Danskerne vurderer i højere grad end de øvrige EU borgere, at den nationale situation er bedre end EU's gennemsnitligt.

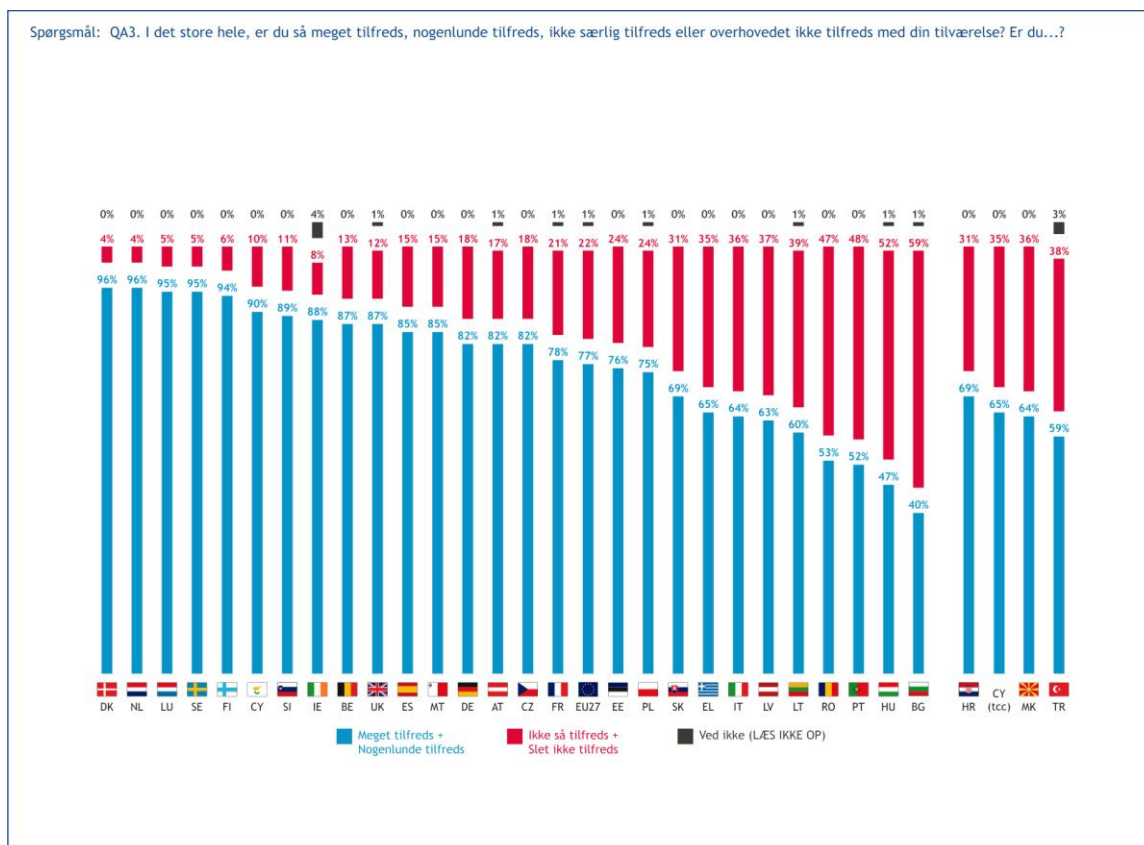
Tilfredse danskere

Den historisk lave arbejdsløshed og den stærke danske økonomi sammenfalder med tilfredsheden i den danske befolkning.

Hele 96 procent af befolkningen er tilfredse med tilværelsen. Således ligger Danmark sammen med Holland på en delt førsteplads over de lande i EU, hvor den største andel af befolkningen er tilfreds med tilværelsen. På trods af forskelle i sociale strukturer og konjunkturer er tilfredsheden dog generelt høj i det meste af EU. Gennemsnitligt erklærer 77 procent af EU27 borgerne sig tilfreds med tilværelsen.

Den høje tilfredshed ses i alle aldersgrupper, uddannelsesgrupper og på tværs af køn og politisk orientering. Blandt arbejdsløse kan der dog spores en relativt lavere tilfredshed (89 %).

Figur 1.2 (QA3) I det store hele, er du så meget tilfreds, nogenlunde tilfreds, ikke særlig tilfreds eller overhovedet ikke tilfreds med din tilværelse? Er du...?



Tilfredsheden er stort set uændret i forhold til de to tidligere runder, hvor tilfredsheden lå på henholdsvis 97 % (forår 2007) og 98 % (efterår 2008). Danskerne har ligget blandt de mest tilfredse borgere i de seneste mange års Eurobarometer målinger.

De økonomiske forventninger til det kommende år – privat optimisme, generel pessimisme

Danskerne er mere optimistiske omkring de personlige forhold end de kollektive og nationale. Et markant flertal af danskere forventer at deres egen tilværelse, personlige økonomiske situation, samt personlige jobsituation i det kommende år bliver bedre end Danmarks og EU's økonomiske situation og beskæftigelsessituationen i Danmark.

Danskernes forventninger til Danmarks og EU's økonomiske situation er faldet. Fra at kun hver tiende i efteråret 2007 vurderede at den økonomiske situation i Danmark og EU ville blive dårligere i det kommende år, forventer nu henholdsvis 39 procent og 33 procent af danskerne dette. Ligeledes vurderer hver tredje nu mod hver tiende i efteråret 2007, at beskæftigelsessituationen i Danmark vil forværres.

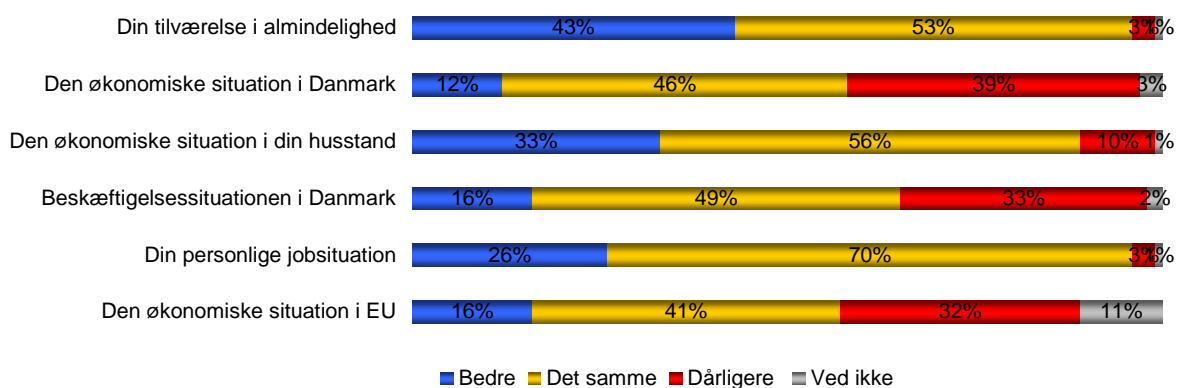
I forhold til danskernes tilværelse i almindelighed, vurderer 8 procentpoint flere dog, at denne vil blive bedre. Danskerne lader da heller ikke til at tro, at den økonomiske overophedning vil ramme dem personligt i forhold til en forværret økonomisk situation i deres husstand eller via en forværring i deres personlige jobsituation.

Ser man nærmere på demografiske forskelle, fremgår det, at der er store forskelle respondenterne imellem, på baggrund af alder og uddannelse.

I forhold til alder er der en tendens til, at respondenterne desto yngre de er, i højere grad har positive forventninger til det kommende år. I forhold til respondenternes forventninger til deres tilværelse i almindelighed, deres økonomiske situation i husstanden og deres personlige jobsituation, forventer respondenterne i højere grad, desto ældre de er, at deres situation vil være den samme i det kommende år. På de resterende områder er der en tendens til, at respondenterne, desto ældre de er, forventer situationen vil blive dårligere.

I forhold til uddannelse er der en generel tendens til, at studerende i højere grad forventer, situationen vil blive bedre. Ligeledes har danskerne i højere grad positive forventninger til det kommende år desto længere uddannelse de har, i forhold til forventningerne til deres tilværelse i almindelighed, deres økonomiske situation i husstanden og deres personlige jobsituation.

Figur 1.3 (QA4) Hvad er dine forventninger til det kommende år? - Vil de næste 12 måneder blive bedre, dårligere eller det samme, når det gælder...?



Sammenlignet med EU27 borgerne, forventer danskerne i højere grad, at deres tilværelse i almindelighed, deres økonomiske situation i husstanden og deres personlige jobsituation vil

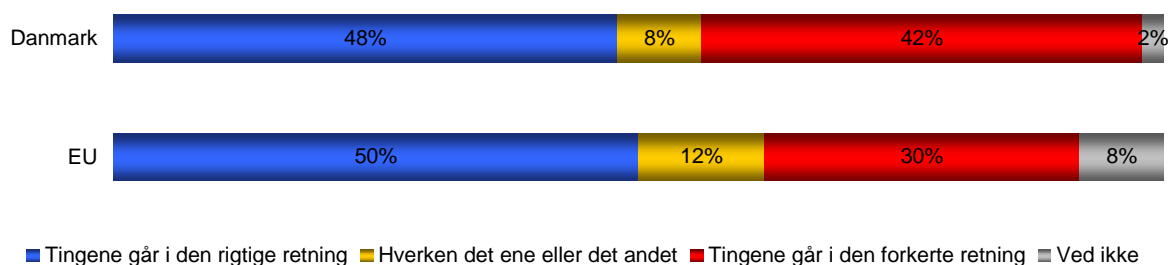
blive bedre. Omvendt forventer danskerne i højere grad, at den økonomiske situation i Danmark og EU samt beskæftigelses situationen i Danmark vil blive dårligere.

Hver anden dansker ser positivt på udviklingen i Danmark og EU

Hver anden dansker ser positivt på udviklingen i Danmark og EU. Således svarer henholdsvis 48 procent og 50 procent, at tingene går i den rigtige retning i Danmark og EU. Relativt store andele ser dog også negativt på udviklingen. Således svarer henholdsvis 42 procent og 30 procent, at tingene går i den forkerte retning i Danmark og EU.

Figur 1.4 (QA11a) Synes du, at tingene på nuværende tidspunkt, går i den rigtige eller i den forkerte retning i Danmark...?

* Bemærk 'EU' i figuren refererer til hvorvidt, danskerne mener, udviklingen går i den rigtige retning i EU og ikke EU27 borgernes holdning.



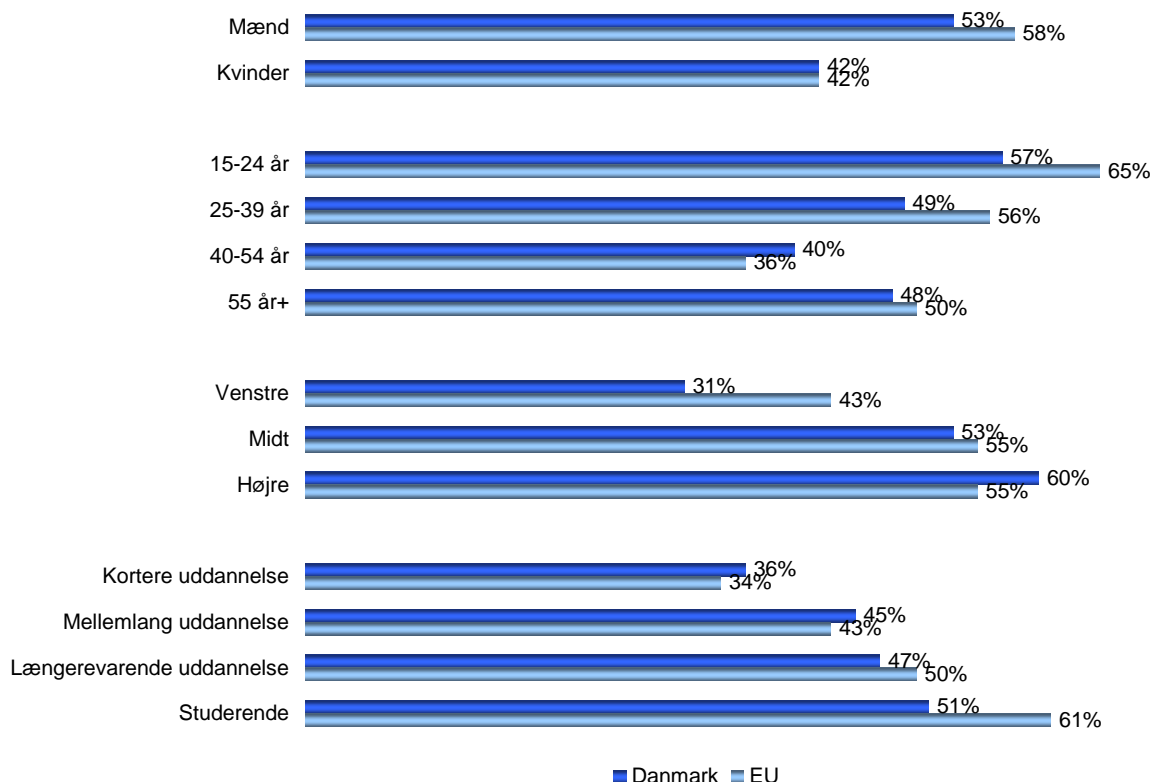
Nærmere analyse viser, at holdningen til hvorvidt udviklingen går i den rigtige retning, varierer på baggrund af køn, alder, uddannelse og politisk orientering, jf. figur 1.5.

Mænd vurderer i højere grad end kvinder, at 'tingene går i den rigtige retning', ligesom de unge er mest positive. Jo længere uddannelse danskerne har, desto mere positive er de.

Også politisk tilhørsforhold spiller en afgørende rolle for danskernes vurdering. Midtervælgerne samt danskere på den politiske højrefløj, vurderer i højere grad end venstrefløjsvælgerne, at tingene går i den rigtige retning.

Figur 1.5 (QA11a) "Tingene går i den rigtige retning"

* Bemærk 'EU' i figuren refererer til hvorvidt, danskerne mener, udviklingen går i den rigtige retning i EU og ikke EU27 borgernes holdning.



Blandt personer i den venstre side af det politiske landskab synes 43 % at EU's udvikling går i den rigtige retning, mens 31 % synes tingene går i den rigtige retning i Danmark.

Holdningen til hvorvidt udviklingen i Danmark går i den rigtige retning, er faldet med 11 procentpoint i forhold til efteråret 2007, og ligger nu på niveau med Eurobarometermålingen fra efteråret 2006. Set i lyset af danskernes dalende forventninger til Danmarks økonomiske situation og beskæftigelsessituation, er denne udvikling forventelig. Danskernes dalende forventninger til den økonomiske situation i EU, lader dog ikke til i så høj grad at have smittet af på danskernes holdning til udviklingen i EU. Således vurderer samme andel som i efteråret 2007, at tingene går i den rigtige retning i EU. 8 procentpoint flere vurderer dog, at tingene går i den forkerte retning.

Om end danskernes positive vurdering af udviklingen i Danmark er faldet, ligger Danmark fortsat blandt de lande i EU, med den største andel der mener, at udviklingen går i den rigtige retning. Det samme gælder for holdningen til udviklingen i EU. Gennemsnitligt svarer 34 procent af EU borgerne, at tingene går i den rigtige retning i deres land, og 40 procent at tingene går i den rigtige retning i EU.

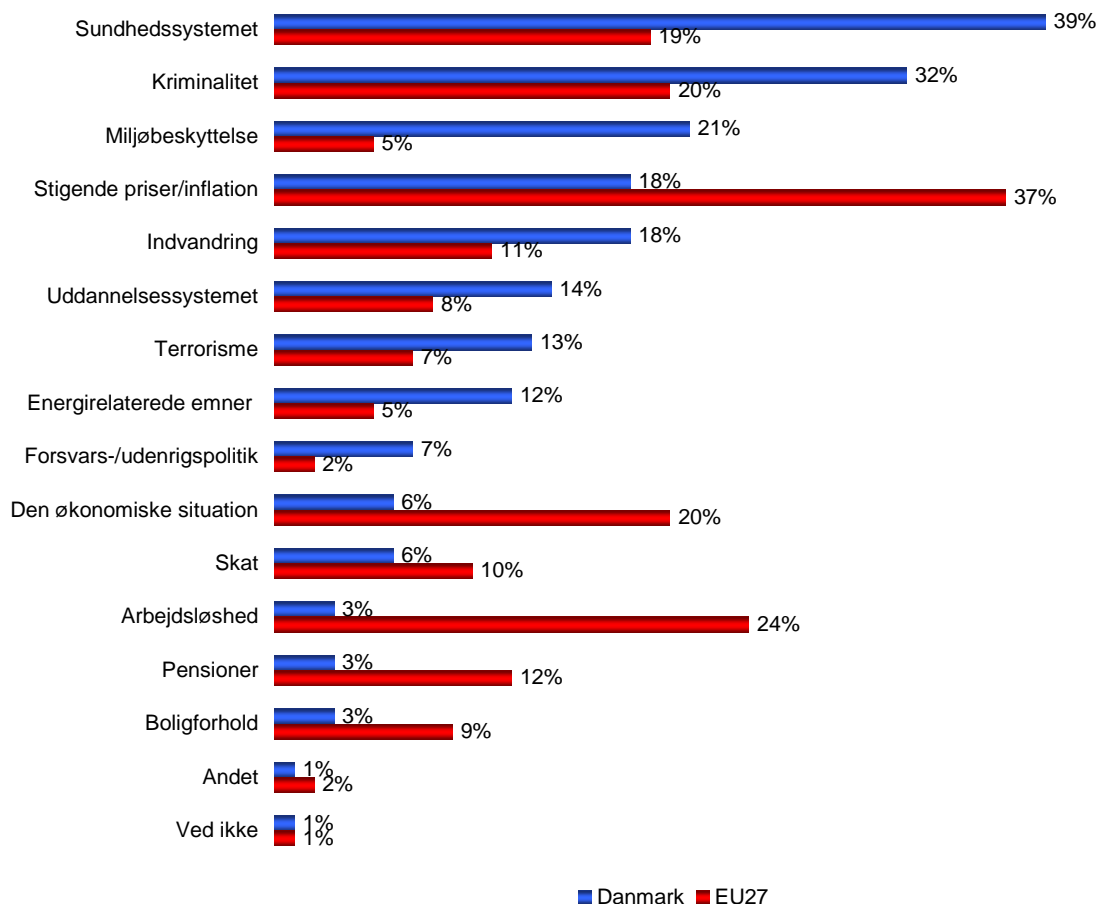
Stigende fokus på inflation som vigtigste problemstilling

4 ud af 10 danskere vurderer fortsat, at 'sundhedssystemet' er den vigtigste problemstilling Danmark står overfor lige nu. Den megen debat i de danske medier med kritiske historier om ventelister og patienter, der må ligge på hospitalsgangene på grund af manglende ledige stuer, lader til at hænge ved i danskernes bevidsthed. Også strejken og debatten op til strejken på sundhedsområdet kan have haft en indflydelse. Det bemærkes, at strejken på sundhedsområdet begyndte den 16. april, altså 14 dage efter undersøgelsens start. 'Kriminalitet' vurderes af hver tredje at være den vigtigste problemstilling, mens

'miljøbeskyttelse' vurderes at være den vigtigste problemstilling af hver femte. Begge områder har også i tidligere undersøgelser været højt prioriteret.

'Stigende priser/inflation' vurderes imidlertid i langt højere grad end tidligere at være den vigtigste problemstilling. Mens 7 procent af danskerne i efteråret 2007 vurderede, at 'stigende priser/inflation' var den vigtigste problemstilling, vurderer 18 procent nu dette, hvilket placerer denne problemstilling på en fjerdeplads. Som nævnt har de stigende forbrugerpriser været debatteret i de danske medier på det seneste. Set i lyset af dette er den stigende vigtighed af området ikke overraskende.

Figur 1.6 (QA6) Hvad mener du, er de to vigtigste problemstillinger, Danmark står over for lige nu?



Markant flere danskere end EU borgere svarer, at sundhedssystemet, kriminalitet og miljøbeskyttelse er de vigtigste problemstillinger. Ikke desto mindre er sundhedssystemet og kriminalitet også højt prioriteret af EU borgerne gennemsnitligt, mens miljøbeskyttelse derimod er lavt prioriteret. Kampen imod kriminalitet og miljøbeskyttelse er områder, hvor der findes en betydelig grænseoverskridende dimension.

I lyset af den historisk høje beskæftigelse i Danmark er arbejdsløsheden ikke et område, som danskerne naturligt ser som et af de vigtigste problemfelter. Danmarks arbejdsløshedsprocent er markant lavere end EU-gennemsnittet. Den gennemsnitlige EU27-borger angiver derimod arbejdsløsheden som det næst alvorligste problem, det pågældendes land står over for. 24 procent af EU borgerne svarer dette, mod 3 procent af danskerne.

På baggrund af den stærke danske økonomi er den økonomiske situation ligeledes ikke et område, som danskerne prioriterer som det største problem, landet står over for. Økonomiske problemer står derimod højt på listen over problemstillinger hos den

gennemsnitlige EU27 borger. Om end danskerne i højere grad vurderer inflation som en vigtig problemstilling, vurderer de ikke i lige så høj grad som EU27 borgerne gennemsnitligt, dette som værende den vigtigste problemstilling. 37 procent af EU borgerne svarer dette, mod 18 procent af danskerne.

Nedenstående figur illustrerer holdningen til de fire vigtigste problemstillinger fordelt på udvalgte demografiske data.

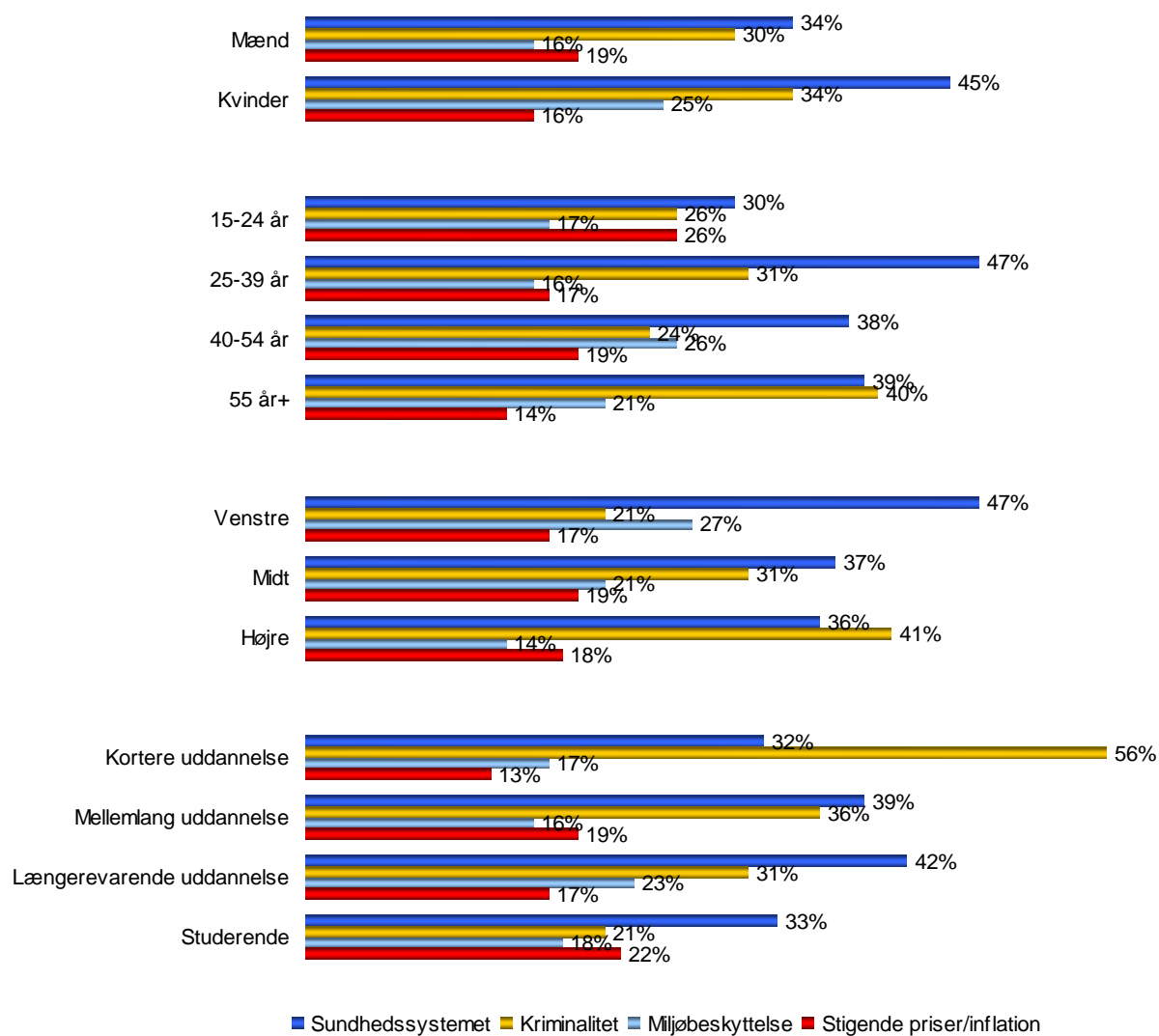
Som det fremgår, er det i højere grad kvinder end mænd, der finder, at sundhedssystemet er den vigtigste problemstilling. Ligeledes er det personer med en lang eller mellemlang uddannelse samt vælgerne til venstre for midten, der i særlig grad prioriterer sundhedssystemet højt.

Hvad angår kriminalitet, fremgår det, at både alder, uddannelse og politisk orientering har en betydning for danskernes holdning. De ældste danskere mener i størst udstrækning, at kriminalitet er en vigtig problemstilling. Jo kortere uddannelse danskerne har, desto mere tilbøjelige er de til at mene, at kriminalitet er en vigtig problemstilling. Endelig, jo længere ude danskerne er på den politiske højrefløj, jo mere anser de kriminalitet for at være et vigtigt fokus område.

Miljøbeskyttelse er i højere grad vigtig for kvinder end mænd. Ydermere er der en tendens til, at miljøbeskyttelse i højere grad spiller en rolle for danskerne, desto længere mod venstre de ligger på den politiske skala.

I forhold til stigende priser som problemstilling, er der en tendens til, at mænd i højere grad end kvinder vurderer denne som vigtigst. Det samme gælder for de yngste danskere og studerende.

Figur 1.7 (QA6) De vigtigste problemstillinger



Kapitel 2 Danskernes syn på EU

Kapitel 2 belyser danskernes syn på EU, herunder danskernes holdning til Danmark i EU. Kapitlet belyser danskernes syn på, hvorvidt en række områder bør have national eller europæisk beslutningskompetence, danskernes holdning til EU forhold, samt deres syn på en yderligere udvidelse af EU. Endelig ser kapitlet nærmere på danskernes tillid til de europæiske institutioner.

Holdning til Danmarks medlemskab af EU

77 procent af danskerne mener, at Danmark har haft fordel af EU, jf. figur 2.1. Andelen er på niveau med undersøgelsen tilbage fra foråret 2006. Hermed ligger Danmark blandt de lande i EU, hvor den største andel af befolkningen mener, at landet har haft fordel af EU. Gennemsnitligt vurderer 54 procent af EU borgerne, at deres land har haft fordel af EU.

Det er i højere grad mænd end kvinder, der mener, at Danmark har haft fordel af EU medlemskabet, ligesom danskere under 40 år i højere grad end danskere over 40 år mener, at Danmark har haft fordel af EU. Yderligere spiller uddannelse og politisk orientering en rolle for danskernes holdning til spørgsmålet. Desto længere uddannelse danskerne har, samt jo længere til højere de ligger på den politiske skala, desto mere enige er de i, at Danmark har haft fordel af sit medlemskab af EU.

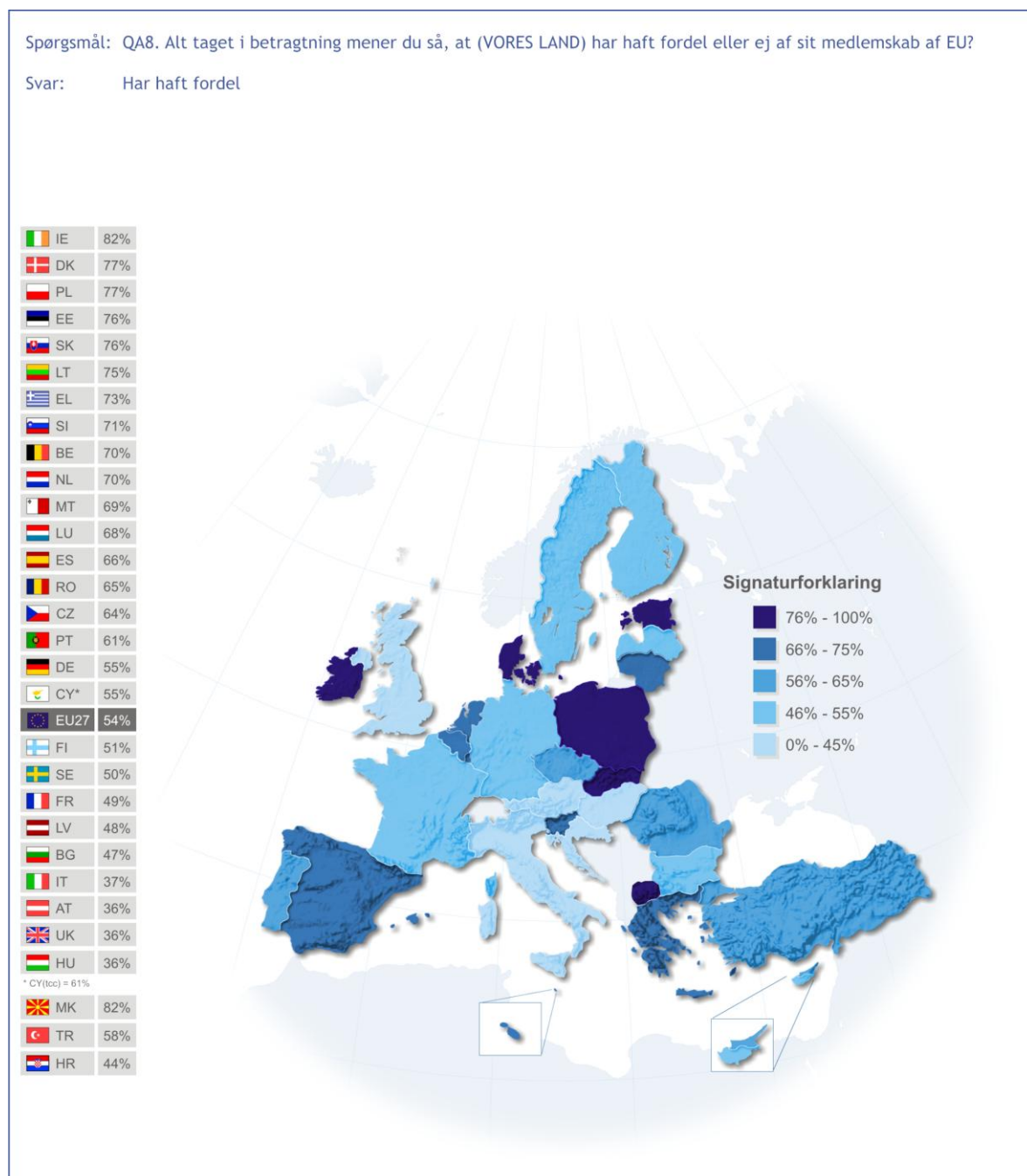
Blandt de personer, der mener, at Danmark har haft fordel af EU, er de tre primære grunde, at:

1. Medlemskabet af EU forbedrer samarbejdet mellem Danmark og andre lande - 64 %
2. EU bidrager til at holde fred og styrke sikkerheden - 45 %
3. EU hjælper danskerne med at imødegå de udfordringer, som globaliseringen medfører - 36 %

Blandt de personer, der mener, at Danmark ikke har haft fordel af EU, er de tre primære grunde derimod, at:

1. Medlemskabet af EU har en negativ indflydelse på demokratiet i Danmark 30 %
2. De emner, der er vigtige for danskerne behandles bedst på landeniveau 36 %
3. Danskerne har meget lidt indflydelse på de beslutninger, der træffes på EU-niveau 63 %

Figur 2.1 (QA8a) Alt taget i betragtning mener du så, at Danmark har haft fordel eller ej af sit medlemskab af EU?



I tråd med ovenstående mener 65 procent af danskerne, at Danmarks medlemskab af EU er en god ting (Q7a). Også på denne parameter ligger Danmark markant højere end EU-gennemsnittet, hvor 52 procent af EU27 borgerne mener, at deres respektive lands medlemskab af EU er en god ting.

Danskernes holdning til EU medlemskabet er faldet med 4 procentpoint i forhold til hvorvidt, de mener, Danmarks medlemskab af EU er 'en god ting', mens holdningen til hvorvidt Danmark har haft fordel af medlemskabet, blot er faldet med 1 procentpoint sammenlignet med efteråret 2007. Samtidig er andelen af EU27 borgere, der mener, at medlemskabet af EU er 'en god ting', faldet med 6 procentpoint, mens andelen, der mener, at deres land har haft fordel af medlemskabet, er faldet med 4 procentpoint.

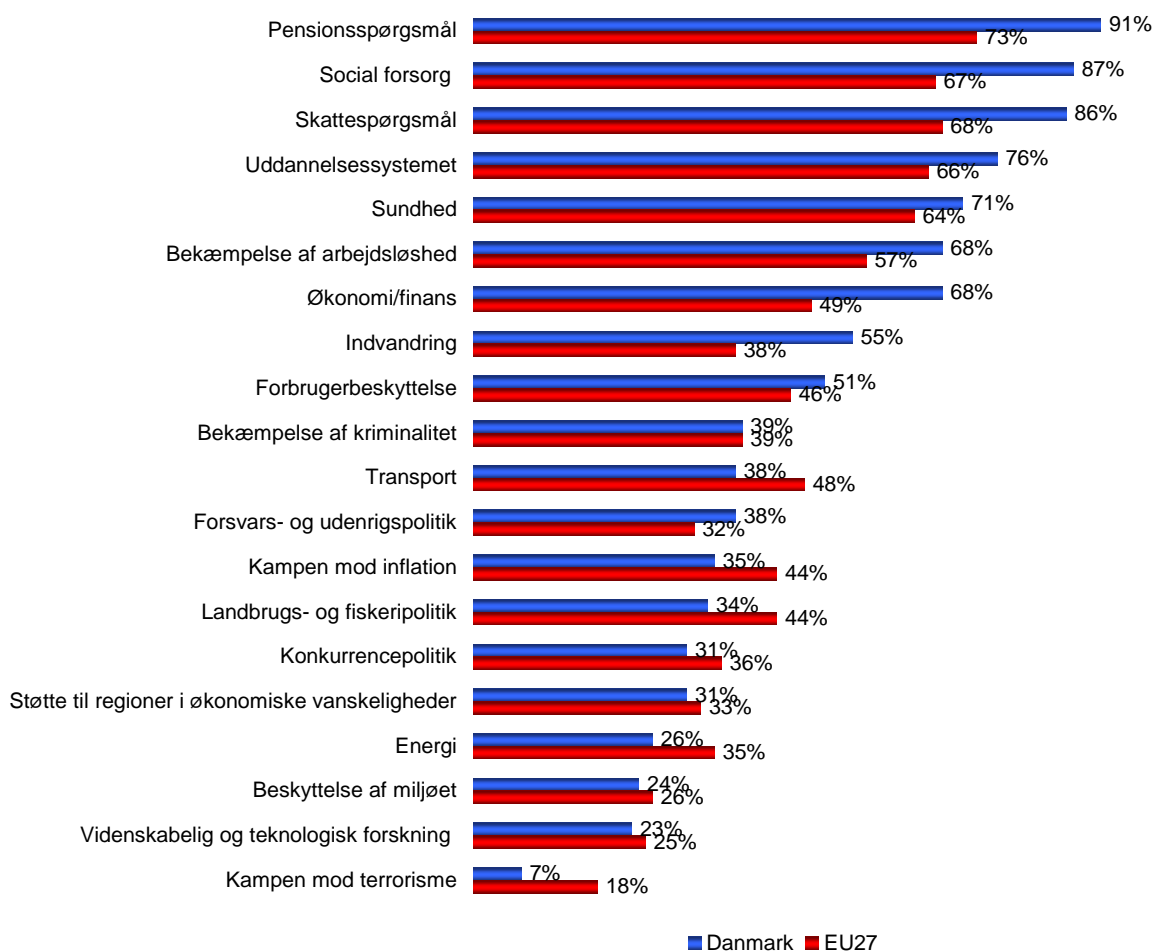
National eller EU beslutningskompetence

Hvor går grænsen mellem, hvad der er europæiske og nationale anliggender?

Ifølge danskerne skal særligt beslutninger om pensionsspørgsmål, social forsorg og skattespørgsmål træffes af den danske regering. Problemstillinger, der bærer præg af at være kollektive bør ifølge danskerne besluttes i EU regi, mens mere lokale politikområder bør varetages nationalt. Det fremgår af data, at 92 procent af danskerne vurderer, at kampen mod terrorisme bør bekæmpes i EU regi, ligesom 75 procent af danskerne vurderer, at spørgsmål om videnskabelig og teknologisk forskning samt beskyttelsen af miljøet bør træffes i EU regi.

Figur 2.2 (QA35a & QA36a) Mener du, at beslutninger om hvert af de følgende områder burde blive truffet af den danske regering eller i fællesskab inden for EU.

Procentdel som svarer 'den nationale regering' til hvert enkelt udsagn



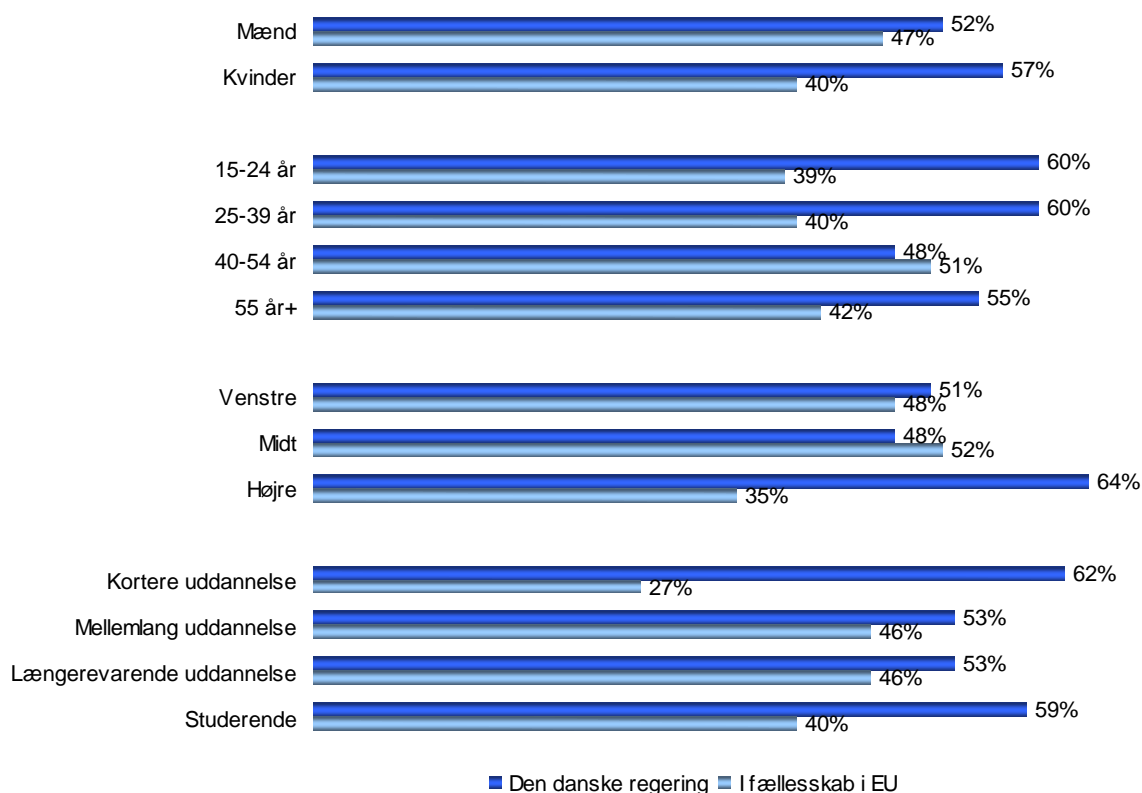
Den ovenstående tendens om kollektive versus lokale politikområder var også gældende i den seneste undersøgelse. Der er ikke sket nogen nævneværdig udvikling fra efteråret 2007.

På en række områder er danskernes syn på hvorvidt beslutningerne bør træffes af de nationale regeringer eller af EU forskellig fra den gennemsnitlige EU27-borgers syn. Endvidere: flere af de områder hvor et stort flertal af danskerne mener at den nationale regering bør træffe beslutningerne, er områder hvor den nationale regering faktisk også træffer de afgørende beslutninger (f. eks. pensioner, social forsorg, skatter, uddannelse, sundhed, økonomi og finans). Omvendt, er der flere områder hvor et stort flertal af danskerne mener at beslutningerne bør træffes i fællesskab, hvor det faktisk i væsentlig grad også er således (f. eks. Konkurrence og miljøbeskyttelse). Givet de danske forbehold er det dog

interessant at notere at et flertal af danskerne anser, at beslutninger i fællesskab er væsentlige for bekæmpelse af kriminalitet og terror samt forsvars- og udenrigspolitik.

Nærmere analyse viser, at det i højere grad er kvinder end mænd, der vurderer, beslutninger om indvandring bør træffes af den danske regering. Ligeledes vurderer danskere under 40 år i højere grad dette end danskere på 40+ år. Også politisk orientering spiller en rolle, hvor danskere på den politiske højrefløj i større udstrækning vurderer, beslutninger om indvandring bør træffes af den danske regering. Endelig mener danskere med en kortere uddannelse samt studerende, at beslutninger om indvandring bør træffes af den danske regering.

Figur 2.3 (QA35a & QA36a) Indvandring



I tråd med ovenstående vurderer 6 ud af 10 danskere yderligere, at de europæiske institutioner bør lægge vægt på miljøspørgsmål i de kommende år for at styrke EU i fremtiden (QA39). Samtidig mener 4 ud af 10 danskere, at de europæiske institutioner bør lægge vægt på kampen mod kriminalitet, mens hver tredje dansker mener, at de bør lægge vægt på indvandringsspørgsmål og energispørgsmål.

Nærmere analyse på spørgsmålet viser, at der er stor forskel i holdningen til spørgsmålet på baggrund af køn, alder, uddannelse og politisk orientering.

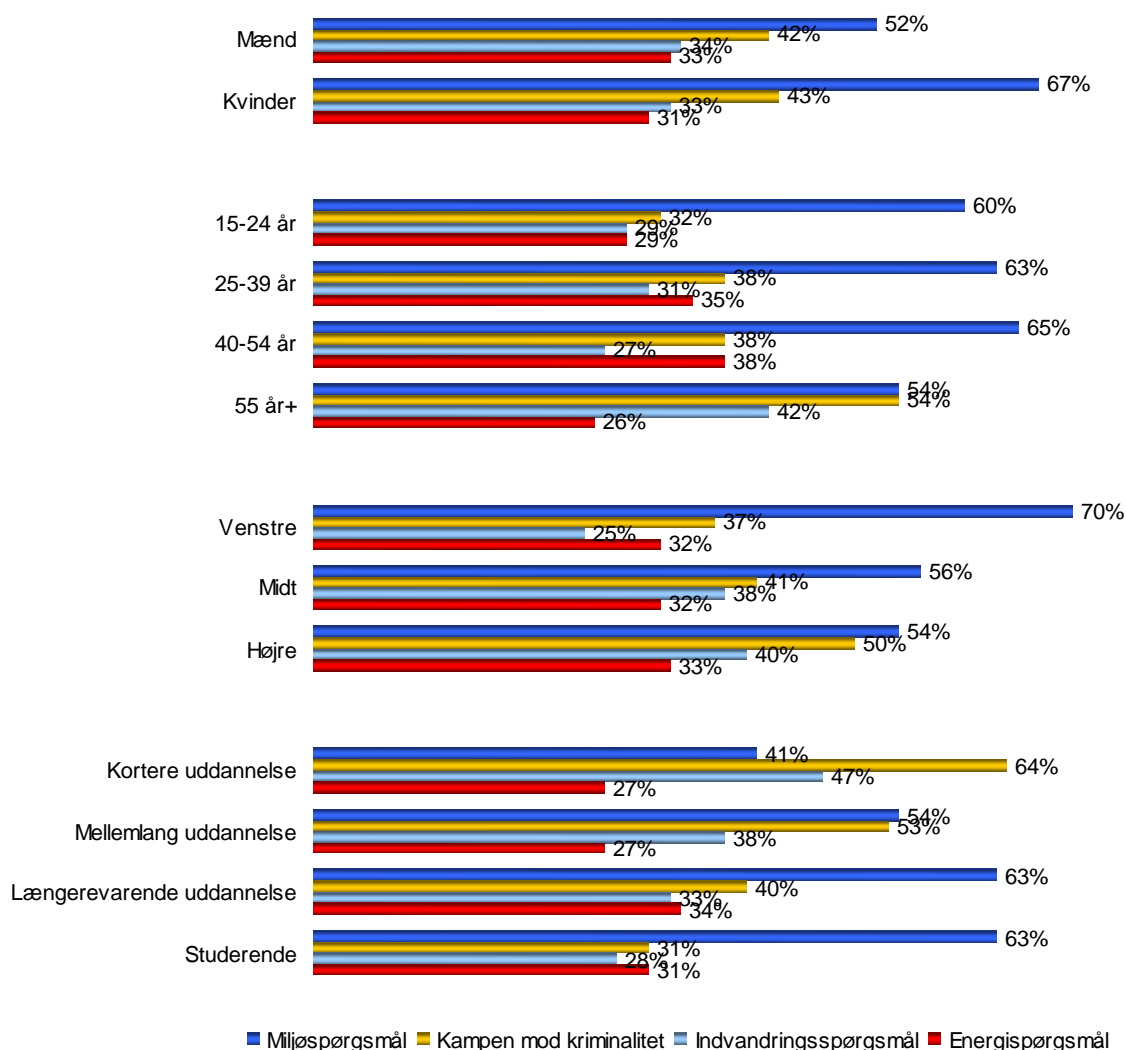
I forhold til miljøspørgsmål, er det i højere grad kvinder end mænd, der vurderer, de europæiske institutioner bør lægge vægt på dette aspekt. Ligeledes er det i højere grad gældende for danskere under 55 år, samt for vælgere på den politiske venstrefløj. Endelig er der en tendens til, at danskerne desto længere uddannelse de har, desto højere grad vurderer, de europæiske institutioner bør lægge vægt på miljøspørgsmål.

I forhold til indvandringsspørgsmål, er der en tendens til, at desto kortere uddannelse danskerne har, samt jo længere til højre de ligger på den politiske skala, i desto højere grad vurderer de, at de europæiske institutioner bør lægge vægt på indvandringsspørgsmål.

Ligeledes mener danskere på 55+ år i højere grad end de øvrige danskere, at de europæiske institutioner bør lægge vægt på indvandringsspørgsmål.

I forhold til energispørgsmål fremgår det, at det i højere grad er danskere mellem 25 og 54 år, der mener, at de europæiske institutioner bør lægge vægt på energispørgsmål, ligesom danskere med en længere uddannelse samt studerende i højere grad vurderer dette.

Figur 2.4 (QA39) Vigtigste aspekter i EU



Stort flertal for en fælles forsvars- og sikkerhedspolitik

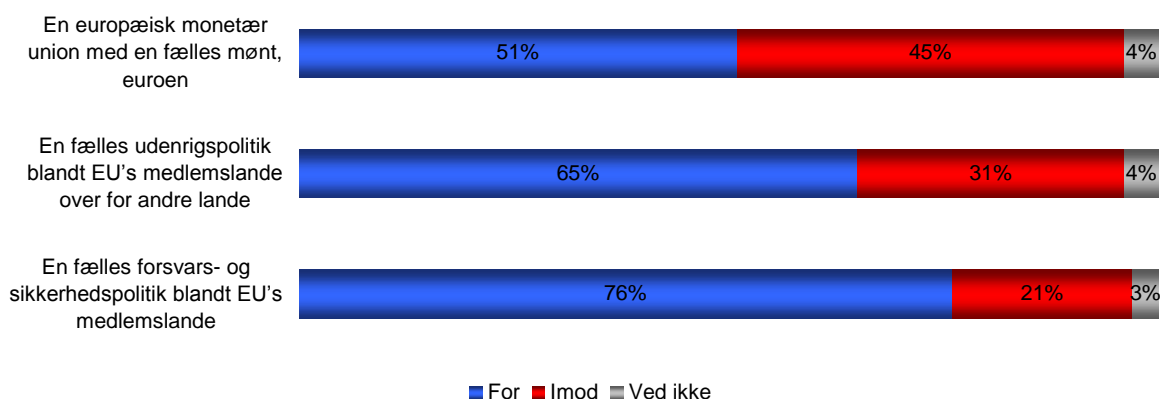
Af figur 2.5 fremgår det, at 3 ud af 4 danskere er 'for' en fælles forsvars- og sikkerhedspolitik blandt EU's medlemslande, ligesom de er 'for' en fælles udenrigspolitik blandt EU's medlemslande over for andre lande. Dette stemmer overens med QA35, hvoraf det fremgår, at 6 ud af 10 danskere mener, beslutninger om forsvars- og udenrigspolitik bør træffes i fællesskab indenfor EU.

På spørgsmålet om en europæisk monetær union med en fælles mønt er danskerne dog mere splittede. 51 procent af danskerne er for, mens 45 procent er imod.

Generelt set lader der til at være en stigende positiv holdning til en fælles udenrigspolitik, samt til en fælles forsvars- og sikkerhedspolitik blandt EU's medlemslande. Mens 61 procent af danskerne var 'for' en fælles udenrigspolitik i foråret 2006, er 65 procent nu 'for'. Ligeledes

var 68 procent af danskerne 'for' en fælles forsvars- og sikkerhedspolitik i foråret 2006, mens 76 procent nu er 'for' dette. Der er ikke sket nogen nævneværdig udvikling i danskernes holdning til en europæisk monetær union med en fælles mønt.

Figur 2.5 (QA37, 1-3) Hvad er din mening om følgende udsagn? Fortæl mig venligst for hvert udsagn, om du er for eller imod?



Stadig flertal for en europæisk monetær union

Som det fremgår af figur 2.6, er et flertal på 51 procent 'for' en europæisk monetær union, hvilket er på niveau med seneste måling. Tilslutningen til ØMU'en synes således ikke at være påvirket af at 'stigende priser/inflation' i langt højere grad end tidligere (18 % mod 7 % i efteråret 2007) vurderes at være den vigtigste problemstilling Danmark står overfor lige nu, jf. figur 1.6.

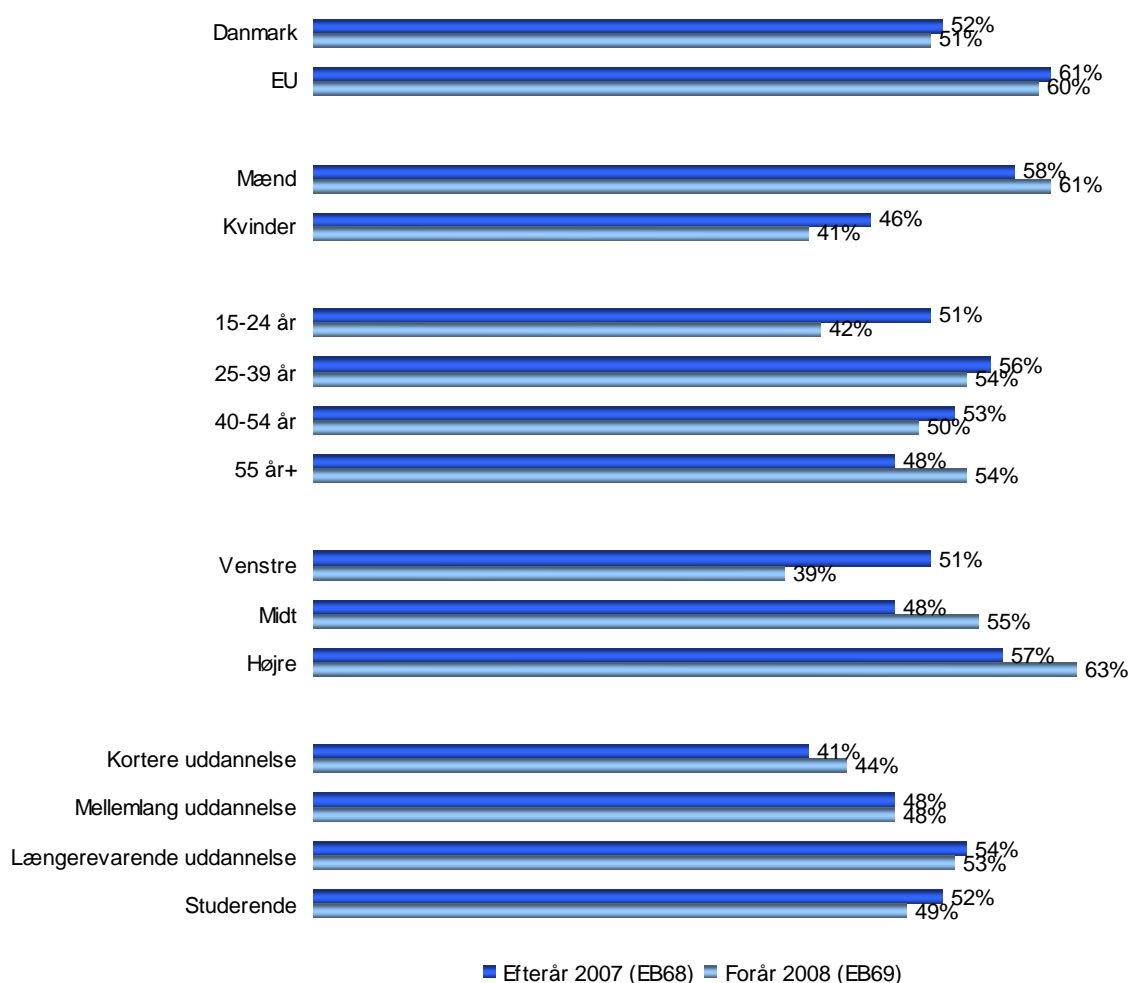
Der er imidlertid en kønsspecifik splittelse i spørgsmålet om en fælles mønt, idet mænd er mere positive end kvinder. Der er også forskelle på tværs af alder og uddannelse. De yngste er de mest skeptiske. Hvad angår uddannelse, er der en tendens til, at danskerne er mere positivt stemt over for euroen, jo længere en uddannelse de har.

Også politisk orientering spiller en rolle i holdningen til en fælles mønt, idet danskere på den politiske højrefløj er mest positive.

Hvad angår udviklingen i forhold til undersøgelsen fra efteråret 2007, fremgår det, at mens mænd er blevet mere positive overfor euroen, er kvinder blevet mere negativt stemt. Samtidig er tilslutningen til en europæisk monetær union faldet med 9 procentpoint blandt de 15-24 årige, mens tilslutningen er steget blandt de 55+ årige. Endelig er tilslutningen steget blandt midtervælgerne samt vælgere på den politiske højrefløj, mens tilslutningen er faldet blandt danskere på den politiske venstrefløj.

Figur 2.6 (QA37 1) "En europæisk monetær union med en fælles mønt, euroen"

Procentandel der har svaret 'for' til udsagnet



I EU27 er gennemsnitligt 6 ud af 10 af landenes borgere for en fælles mønt, hvilket er mere end blandt danskerne. Tendensen blandt EU-landene er, at lande, der på nuværende tidspunkt har indført euroen som national valuta, i højere grad er 'for' en europæisk monetær union med en fælles mønt end de lande, der har fravalgt euroen. I Det Forenede Kongerige er tilslutningen eksempelvis helt nede på 26 procent.

Flertal for en fælles udenrigspolitik blandt EU's medlemslande

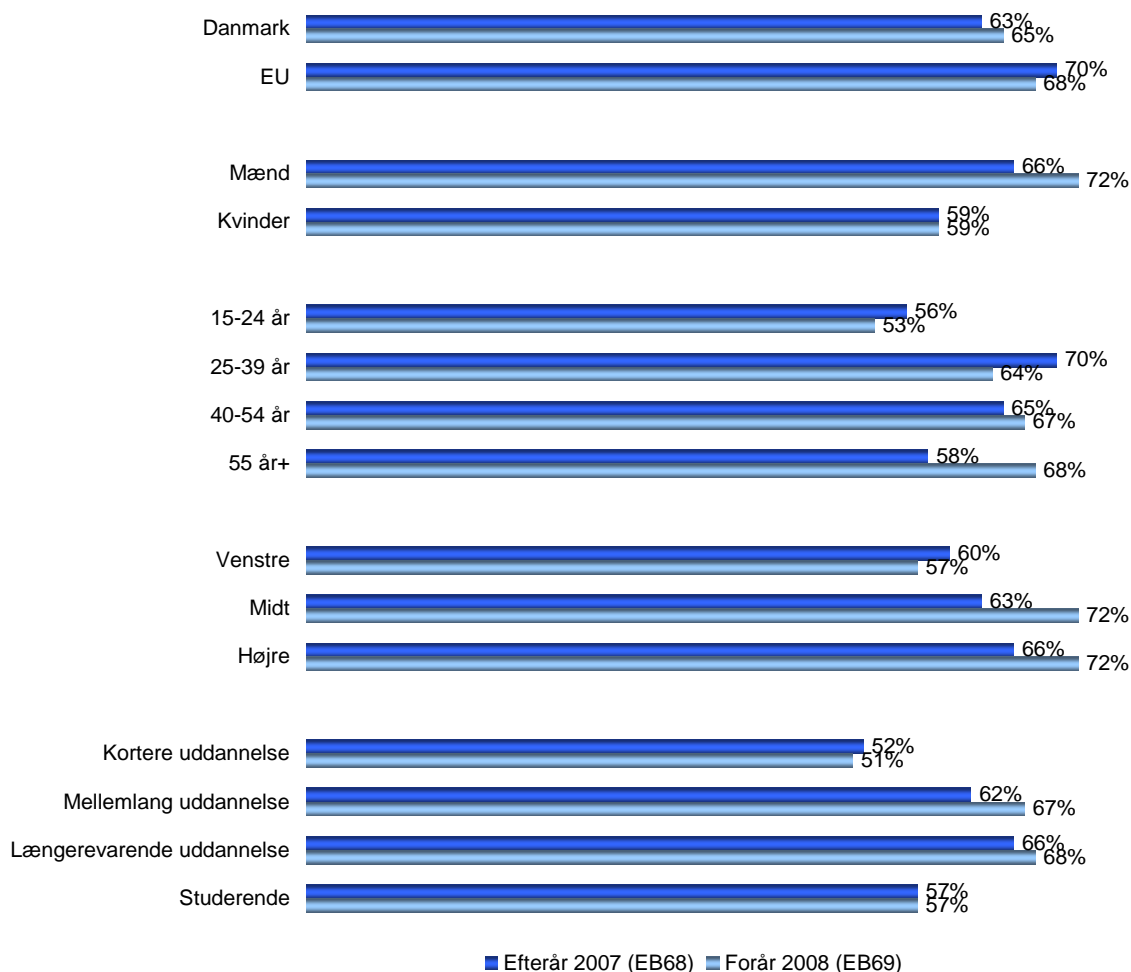
Svarfordelingen for udsagnet om en fælles udenrigspolitik (figur 2.6) følger samme mønster som for udsagnet om ØMU for baggrundsvariablene køn, alder og uddannelse. Mænd er mere positive end kvinder. Derudover er der en tendens til, at danskerne er mere positivt stemt over for en fælles udenrigspolitik, desto ældre de er, samt jo længere en uddannelse de har.

Også politisk orientering spiller en rolle i holdningen til en fælles udenrigspolitik, idet midtervælgerne samt danskere på den politiske højrefløj er mest positive.

Hvad angår udviklingen i forhold til undersøgelsen fra efteråret 2007, fremgår det, at mænd er blevet mere positive overfor en fælles udenrigspolitik, mens kvindernes holdning er uændret. Samtidig er tilslutningen til en fælles udenrigspolitik faldet blandt de 15-39 årige, mens tilslutningen er steget blandt de 40+ årige. Endelig er tilslutningen steget blandt midtervælgerne samt vælgere på den politiske højrefløj, mens tilslutningen er faldet blandt danskere på den politiske venstrefløj.

Figur 2.7 (QA37 2) ” En fælles udenrigspolitik blandt EU’s medlemslande over for andre lande”

Procentandel der har svaret ’for’ til udsagnet



I EU27 er gennemsnitligt 7 ud af 10 af landenes borgere for en fælles udenrigspolitik, hvilket er på niveau med danskerne.

Stort flertal for en fælles forsvars- og sikkerhedspolitik blandt EU's medlemslande

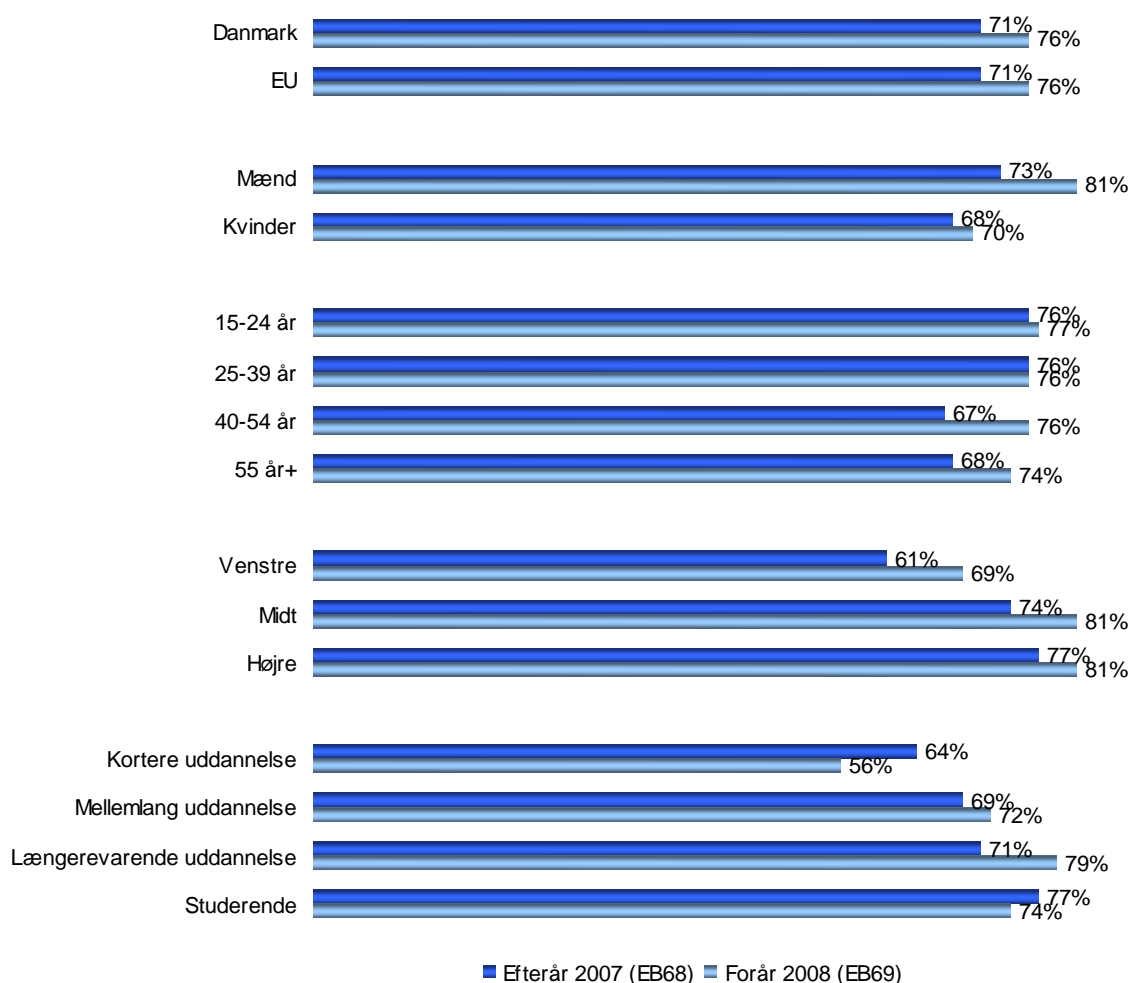
Som det også var tilfældet for de to ovennævnte områder, ses der en kønsbetinget sammenhæng i spørgsmålet om en fælles forsvars- og sikkerhedspolitik, idet mænd er mere positive end kvinder. Ligeledes er der en tendens til, at danskerne er mere positivt stemt over for en fælles forsvars- og sikkerhedspolitik, jo længere en uddannelse de har.

Også politisk orientering spiller fortsat en rolle i holdningen til en fælles forsvars- og sikkerhedspolitik, idet midtervælgerne samt danskere på den politiske højrefløj er mest positive.

Hvad angår udviklingen i forhold til undersøgelsen fra efteråret 2007, fremgår det, at både mænd og kvinder er blevet mere positive overfor en fælles forsvars- og sikkerhedspolitik – mænd dog i højere grad end kvinder. Ligeledes er tilslutningen til en fælles forsvars- og sikkerhedspolitik steget blandt de 40+ årige. Endelig er tilslutningen steget til en fælles forsvars- og sikkerhedspolitik blandt samtlige politiske grupperinger.

Figur 2.8 (QA37 3) "En fælles forsvars- og sikkerhedspolitik blandt EU's medlemslande"

Procentandel der har svaret 'for' til udsagnet

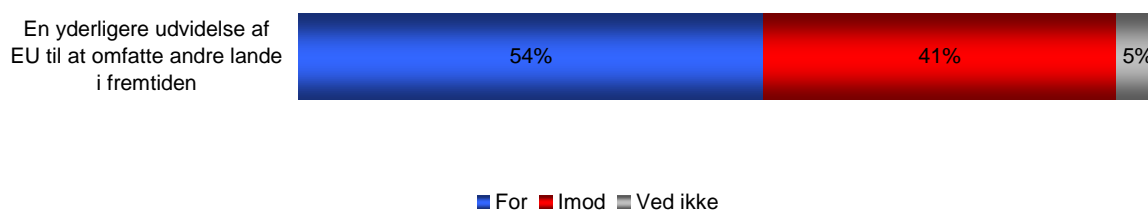


I EU27 er gennemsnitligt 76 procent af landenes borgere for en fælles forsvars- og sikkerhedspolitik, hvilket er blot 5 procentpoint flere end danskerne.

Yderligere udvidelse af EU

Et mindre flertal på 54 procent af danskerne er 'for' en yderligere udvidelse af EU til at omfatte andre lande i fremtiden. Dette er 7 procent point højere end for gennemsnittet af EU, hvor 47 procent er 'for' en yderligere udvidelse af EU.

Figur 2.9 (QA37 4) Hvad er din mening om følgende udsagn? Fortæl mig venligst for hvert udsagn, om du er for eller imod?



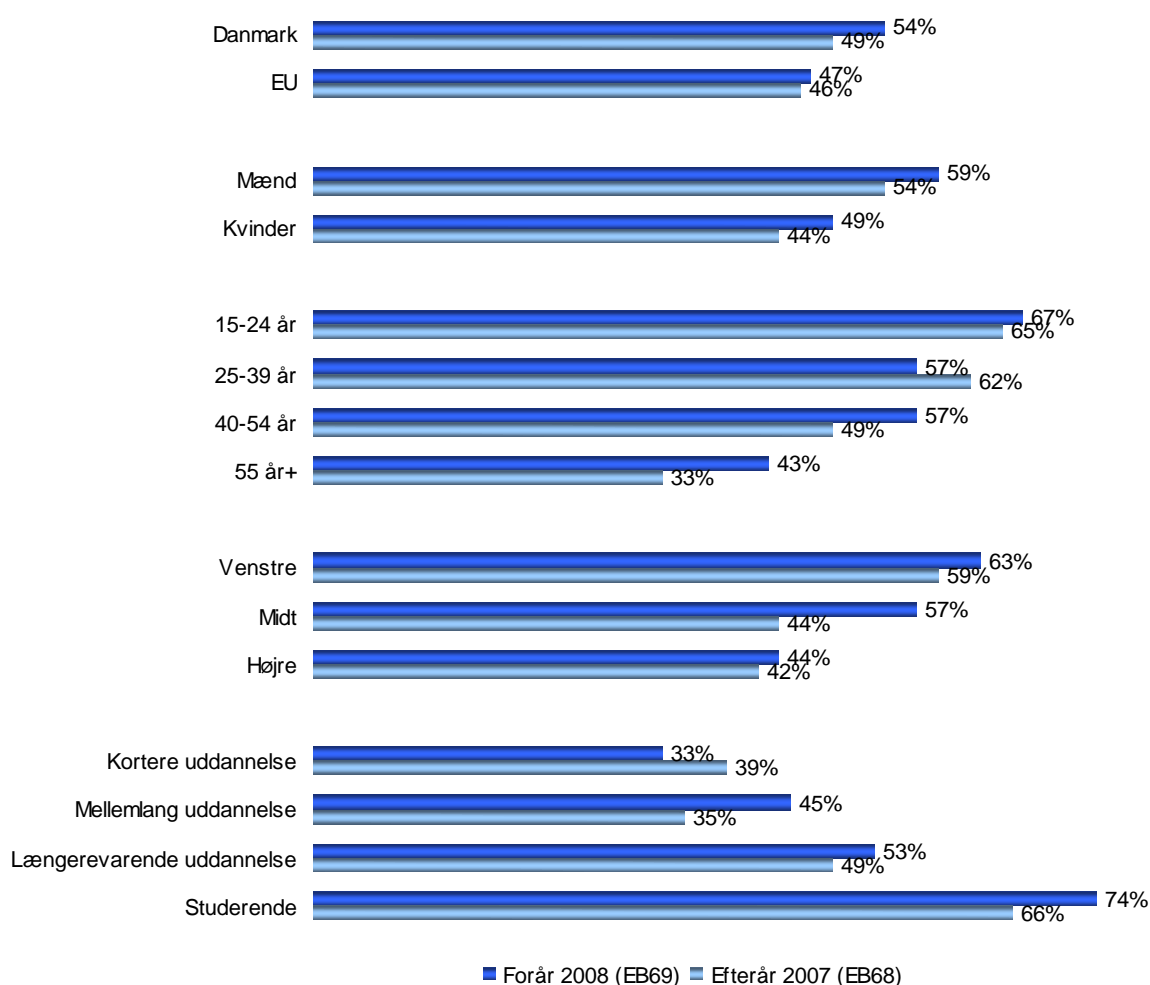
Ses der nærmere på demografiske forskelle, fremgår det, at der er store forskelle på baggrund af køn, alder, uddannelse og politisk orientering, jf. figur 2.10.

Mænd er mere positivt stemt overfor en yderligere udvidelse af EU, i forhold til hvad der tilfældet for kvinder. Ligeledes er der en tendens til, at danskerne, desto ældre de er, er mere positivt stemt overfor en udvidelse, ligesom danskere med en længerevarende uddannelse er mere positivt stemt end danskere med kort eller mellemlang uddannelse.

Også politisk orientering spiller en rolle i holdningen til en yderligere udvidelse af EU. Desto længere til venstre danskerne ligger på den politiske skala, desto mere positive er de overfor en udvidelse.

Hvad angår udviklingen i forhold til undersøgelsen fra efteråret 2007, fremgår det, at danskerne generelt set er blevet mere positive overfor en yderligere udvidelse af EU. Mens de 25-39 årige danskere er blevet mere positive overfor en udvidelse, er de ældste danskere på 40+ år derimod blevet mere negativt stemt. Samtidig er danskere med en kortere uddannelse blevet mere positivt stemt i modsætning til de øvrige uddannelsesgrupper.

Figur 2.10 (QA37 4) "En yderligere udvidelse af EU til at omfatte andre lande i fremtiden"



Nærmere analyse viser dog, at der er stor forskel på, hvilke lande danskerne er henholdsvis 'for' og 'imod' bliver medlem af EU.

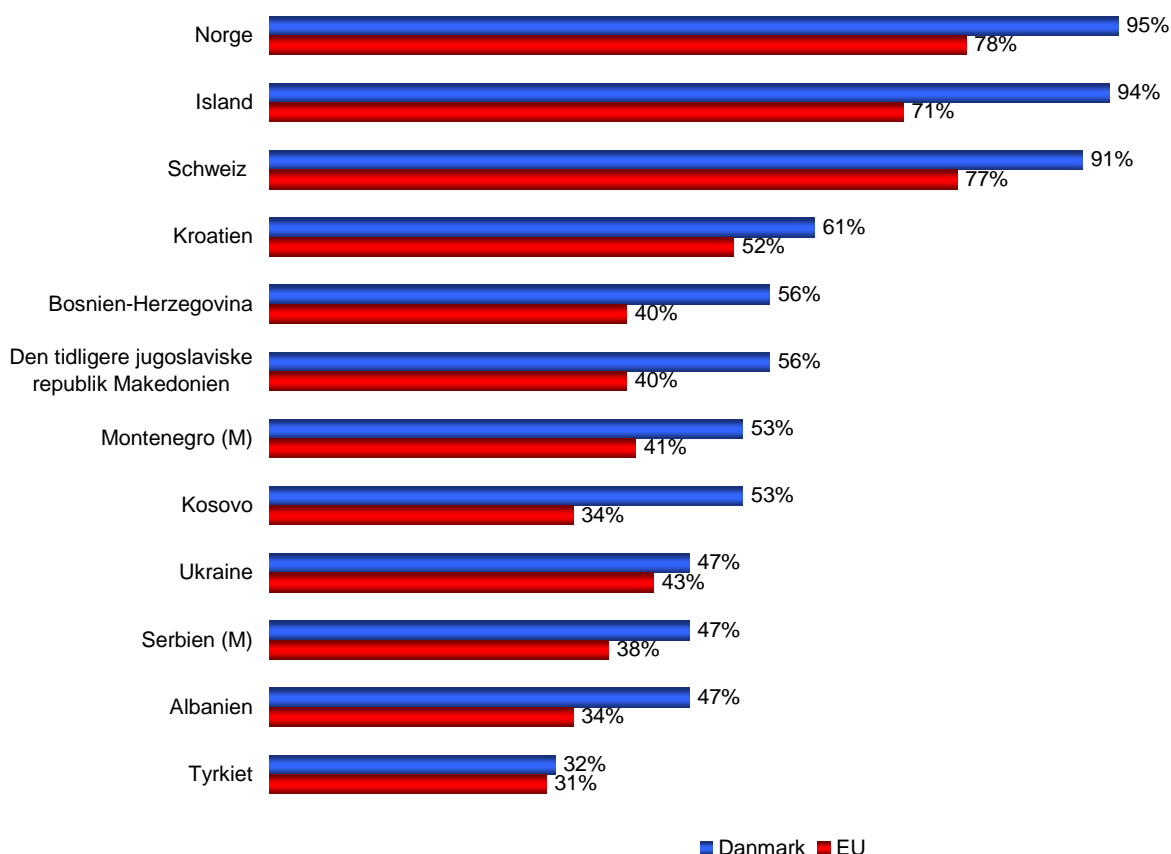
Som det fremgår af figur 2.9, er det særligt de nordiske og vesteuropæiske lande Norge, Island og Schweiz, som danskerne er 'for', bliver medlem af EU. Op mod 95 procent af danskerne svarer dette.

Tilslutningen er lavere til de østeuropæiske lande, om end relativt store andele af danskerne går ind for, at landene kan tiltræde EU. Mere præcist er det mellem 47 procent og 61 procent af danskerne, der er 'for', disse lande bliver medlem af EU. En af årsagerne til at så relativt

store andele af danskerne går ind for dette kan være, at 64 procent af danskerne samtidig mener, at det ville hjælpe til at stabilisere den østlige del af Europa, hvis landene og områderne i det vestlige Balkan kom med i EU (QA46).

Figur 2.11 (QA44) For hvert af de følgende lande ville du da være for eller imod, at det blev medlem af EU?

Procentdel der har svaret 'for' til udsagnet



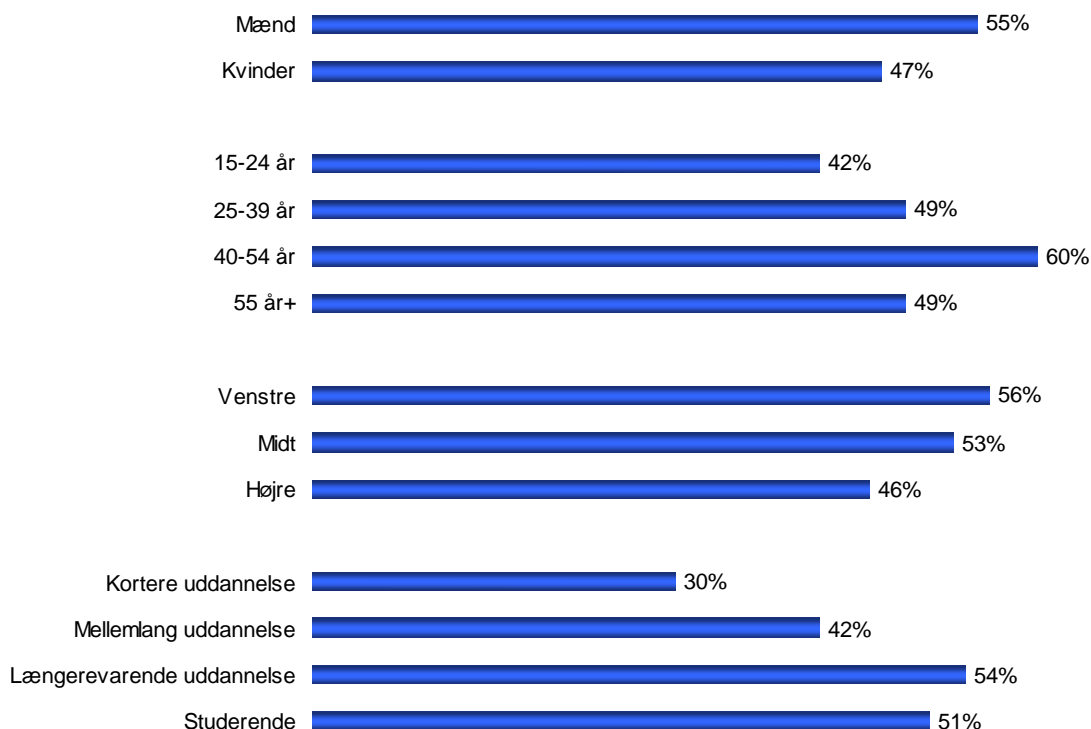
For samtlige lande gælder det, at andelene, der er 'for' landene tiltræder EU, er stigende.

Sammenlignet med EU27 borgerne, er der generelt større andele af danskerne, der er for et optag af de enkelte lande. Tendensen er dog også i EU, at der er størst tilslutning til at Norge, Schweiz og Island tiltræder EU, mens der er lavest tilslutning til, Tyrkiet tiltræder EU.

En nærmere analyse af danskernes holdning til en optagelse af Kosovo i EU viser, at der store demografiske forskelle på baggrund af køn, alder, uddannelse og politisk orientering.


Mænd er i højere grad end kvinder 'for' en optagelse af Kosovo i EU, ligesom de 40-54 årige i højere grad er 'for' dette end de øvrige aldersgrupper. Yderligere er der en tendens til, at desto længere uddannelse danskerne har, samt desto længere til venstre de ligger på den politiske skala, desto højere grad er de 'for' en optagelse af Kosovo i EU.

Figur 2.12 (QA44) Kosovo



Tyrkiet er det land, som umiddelbart har den laveste tilslutning. Blot 32 procent af danskerne er 'for' Tyrkiet bliver optaget i EU. Den lave tilslutning kan imidlertid bero på at spørgsmålet er upræcist formuleret og kan fortolkes derhen at det er et umiddelbart forstående medlemskab som er på tale. Når der spørges nærmere ind til et potentielt optag af Tyrkiet i EU (QA45), viser det sig således, at 59 procent af danskerne 'i høj grad' eller 'delvist' går ind for at Tyrkiet tiltræder EU, når først Tyrkiet lever op til alle optagelseskriterierne. .

Figur 2.13 (QA45) Når først Tyrkiet lever op til alle de betingelser, EU har stillet, ville du så være i høj grad for, gå delvis ind for, gå delvis imod eller i høj grad imod, at Tyrkiet tiltræder EU?



Dansk tillid til danske og europæiske institutioner

Danskernes tillid til en række udvalgte danske og europæiske institutioner er generelt høj. Omtrent 8 ud af 10 danskere har tillid til 'det danske retssystem' (83 %), 'FN' (77 %) og 'Folketinget' (76 %), mens en lidt mindre andel på 71 procent af danskerne har tillid til 'den Europæiske Centralbank'.

Tilliden er lavest til 'Rådet for den Europæiske Union'. Nærmere analyse viser dog, at hver tredje dansker svarer 'ved ikke' på spørgsmålet. Ligeledes svarer relativt store andele (14 %) 'ved ikke' til spørgsmålet om 'Europa-Kommissionen' og 'den Europæiske Centralbank'. Det formodes, at de relativt store 'ved ikke' andele afspejler, at danskerne har et lavt kendskab til de pågældende institutioner. På de øvrige spørgsmål svarer 8 procent eller færre 'ved ikke'.

Tilliden til de enkelte institutioner har ikke ændret sig nævneværdigt fra forrige undersøgelse i efteråret 2007. Største ændring er sket i tilliden til politiske partier, som 50 procent af danskerne nu har tillid til, mod 40 procent i efteråret.

Om end tilliden generelt er stor til de enkelte institutioner, viser det sig, at tilliden til eksempelvis 'Folketinget' er højere end til 'Europaparlamentet' og 'EU' som helhed. Som det fremgår nedenfor, har 76 procent af danskerne tillid til 'Folketinget', mens henholdsvis 63 procent og 60 procent har tillid til 'Europa-Parlamentet' og 'EU'. Omvendt er tilliden til den 'Europæiske Centralbank' høj med en andel på 71 procent. Således lader det ikke til, at det er en manglende tillid til den 'Europæiske Centralbank', der gør, at 45 procent af danskerne er imod en europæisk monetær union med en fælles mønt, jf. figur 2.5.

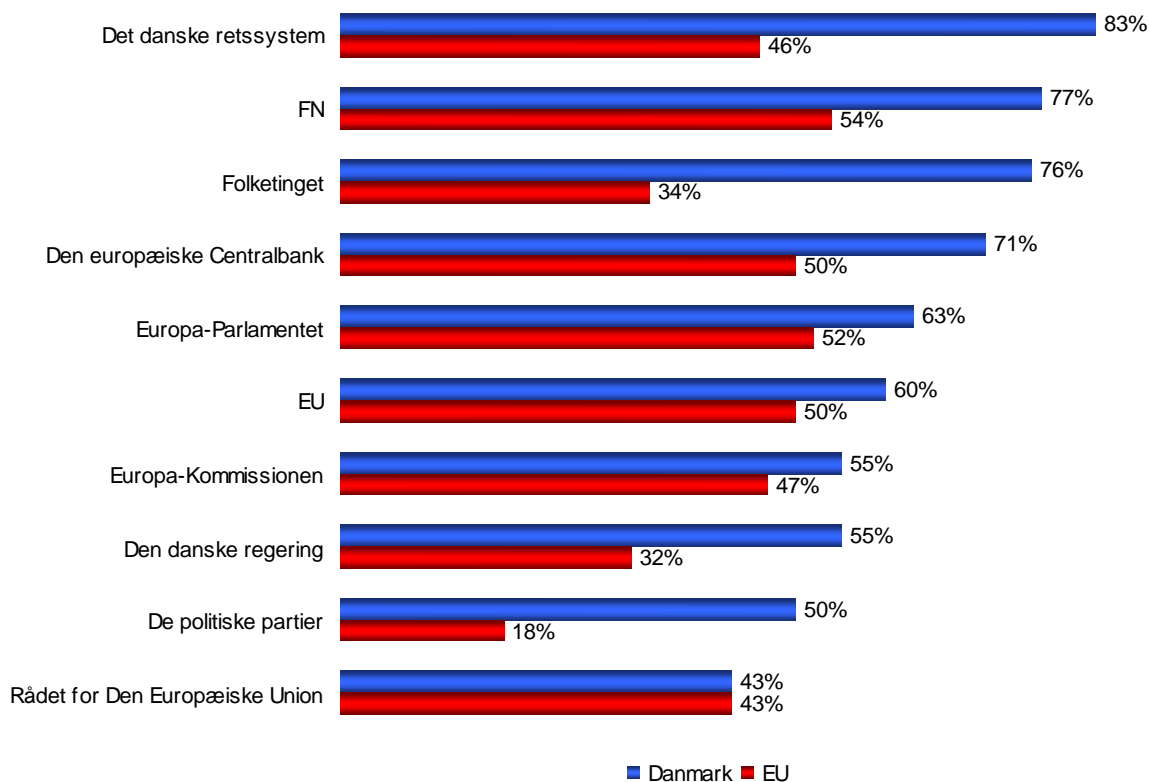
Som det fremgår af figur 2.14, har danskerne generelt større tillid til de enkelte institutioner, sammenlignet med EU27 borgerne gennemsnitligt. Hvad angår tilliden til 'Rådet for den Europæiske Union', ligger danskernes tillid på niveau med den gennemsnitlige EU27 borgers. På samtlige af de øvrige områder er danskernes tillid højere. Yderligere er Danmark det land i EU27, der har den største tillid til sit folketing, sit retssystem og sine politiske partier. Dertil er Danmark det land i EU, der har den største tillid til FN.

Figur 2.14

(QA12) Jeg vil gerne spørge dig, hvor meget tillid du har til visse institutioner. Fortæl mig venligst for hver af de følgende institutioner, om du er tilbøjelig til at have tillid til eller tilbøjelig til ikke at have tillid til den.

(QA18) Fortæl mig venligst for hver af de følgende, om du er tilbøjelig til at have tillid til eller tilbøjelig til ikke at have tillid til dem.

Procentandel der er 'Tilbøjelig til at have tillid til (dem)'



Danskerne blev yderligere spurgt til baggrunden for, at de har 'tillid' eller 'ikke har tillid til' Europa-Parlamentet, Europa-Kommissionen, Rådet for den Europæiske Union, samt Den Europæiske Centralbank.

Hvad angår tilliden til Europa-Parlamentet, Europa-Kommissionen og Rådet for den Europæiske Union, viser det sig, at de tre primære årsager til, at danskerne har tillid til disse institutioner er, at, de mener:

1. De beslutninger, der træffes af institutionerne, træffes på en demokratisk måde
2. Institutionerne er i den bedste position til at træffe beslutninger om emner, der berører EU som helhed
3. Institutionerne værner om alle europæiske borgeres interesser

Derimod er de tre primære årsager til, at danskerne ikke har tillid til disse institutioner, at, de mener:

1. Institutionerne er for langt væk fra almindelige borgere
2. De (selv) ikke har tilstrækkelige oplysninger om institutionerne
3. De ikke har tillid til medlemmerne/politikerne i instanserne.

Hvad angår tilliden til Den europæiske Centralbank, fremgår det, at de tre primære årsager til, at danskerne har tillid til denne institution er, at, de mener:

1. Den Europæiske Centralbank værner om en stabil valuta, euroen, hvilket har en stabiliserende virkning på den europæiske økonomi
2. Den Europæiske Centralbank beskytter Europa mod den økonomiske uro
3. De går ind for euroen

Derimod er de tre primære årsager til, at danskerne ikke har tillid til Den europæiske Centralbank, at, de mener:

1. De er imod euroen
2. De (selv) ikke har tilstrækkelige oplysninger om Den Europæiske Centralbank
3. Den Europæiske Centralbank kun repræsenterer euro-landenes interesser i verden

"STANDARD" EUROBAROMETER 69

TECHNICAL SPECIFICATIONS

Between the 25th of March and the 04th of May 2008, TNS Opinion & Social, a consortium created between Taylor Nelson Sofres and TNS opinion, carried out wave 69.2 of the EUROBAROMETER, on request of the EUROPEAN COMMISSION, Directorate-General for Communication, "Research and Political Analysis".

The "STANDARD" EUROBAROMETER 69 is part of wave 69.2 and covers the population of the respective nationalities of the European Union Member States, resident in each of the Member States and aged 15 years and over. The "STANDARD" EUROBAROMETER 69 has also been conducted in the three candidate countries (Croatia, Turkey and the Former Yugoslav Republic of Macedonia) and in the Turkish Cypriot Community. In these countries, the survey covers the national population of citizens and the population of citizens of all the European Union Member States that are residents in these countries and have a sufficient command of the national languages to answer the questionnaire. The basic sample design applied in all states is a multi-stage, random (probability) one. In each country, a number of sampling points was drawn with probability proportional to population size (for a total coverage of the country) and to population density.

In order to do so, the sampling points were drawn systematically from each of the "administrative regional units", after stratification by individual unit and type of area. They thus represent the whole territory of the countries surveyed according to the EUROSTAT NUTS II (or equivalent) and according to the distribution of the resident population of the respective nationalities in terms of metropolitan, urban and rural areas. In each of the selected sampling points, a starting address was drawn, at random. Further addresses (every Nth address) were selected by standard "random route" procedures, from the initial address. In each household, the respondent was drawn, at random (following the "closest birthday rule"). All interviews were conducted face-to-face in people's homes and in the appropriate national language. As far as the data capture is concerned, CAPI (*Computer Assisted Personal Interview*) was used in those countries where this technique was available.

ABBREVIATIONS	COUNTRIES	INSTITUTES	N° INTERVIEWS	FIELDWORK DATES		POPULATION 15+
BE	Belgium	TNS Dimarso	1.003	01/04/2008	04/05/2008	8.786.805
BG	Bulgaria	TNS BBSS	1.000	27/03/2008	07/04/2008	6.647.375
CZ	Czech Rep.	TNS Aisa	1.014	02/04/2008	17/04/2008	8.571.710
DK	Denmark	TNS Gallup DK	1.005	02/04/2008	04/05/2008	4.432.931
DE	Germany	TNS Infratest	1.534	29/03/2008	28/04/2008	64.546.096
EE	Estonia	Emor	1.006	27/03/2008	21/04/2008	887.094
EL	Greece	TNS ICAP	1.000	28/03/2008	17/04/2008	8.691.304
ES	Spain	TNS Demoscopia	1.033	27/03/2008	26/04/2008	38.536.844
FR	France	TNS Sofres	1.040	27/03/2008	27/04/2008	46.425.653
IE	Ireland	TNS MRBI	1.004	28/03/2008	30/04/2008	3.375.399
IT	Italy	TNS Abacus	1.022	25/03/2008	26/04/2008	48.892.559
CY	Rep. of Cyprus	Synovate	504	31/03/2008	24/04/2008	638.900
CY(tcc)	Turkish Cypriot Comm.	KADEM	500	28/03/2008	30/04/2008	143.226
LV	Latvia	TNS Latvia	1.008	02/04/2008	29/04/2008	1.444.884
LT	Lithuania	TNS Gallup Lithuania	1.021	01/04/2008	22/04/2008	2.846.756
LU	Luxembourg	TNS ILReS	501	26/03/2008	29/04/2008	388.914
HU	Hungary	TNS Hungary	1.000	28/03/2008	26/04/2008	8.320.614
MT	Malta	MISCO	500	26/03/2008	16/04/2008	335.476
NL	Netherlands	TNS NIPO	1.041	01/04/2008	26/04/2008	13.017.690
AT	Austria	Österreichisches Gallup-Institut	1.000	27/03/2008	20/04/2008	7.004.205
PL	Poland	TNS OBOP	1.000	30/03/2008	23/04/2008	32.155.805
PT	Portugal	TNS EUROTESTE	1.001	26/03/2008	24/04/2008	8.080.915
RO	Romania	TNS CSOP	1.019	25/03/2008	23/04/2008	18.246.731
SI	Slovenia	RM PLUS	1.003	01/04/2008	27/04/2008	1.729.298
SK	Slovakia	TNS AISA SK	1.085	01/04/2008	20/04/2008	4.316.438
FI	Finland	TNS Gallup Oy	1.004	02/04/2008	04/05/2008	4.353.495
SE	Sweden	TNS GALLUP	1.007	28/03/2008	27/04/2008	7.562.263
UK	United Kingdom	TNS UK	1.306	01/04/2008	24/04/2008	50.519.877
HR	Croatia	Puls	1.000	28/03/2008	24/04/2008	3.734.300
TR	Turkey	TNS PIAR	1.003	29/03/2008	27/04/2008	47.583.830
MK	Former Yugoslav Rep. of Macedonia	TNS Brima	1.006	29/03/2008	06/04/2008	1.648.012
TOTAL			30.170	25/03/2008	04/05/2008	453.865.399

For each country a comparison between the sample and the universe was carried out. The Universe description was derived from Eurostat population data or from national statistics offices. For all countries surveyed, a national weighting procedure, using marginal and intercellular weighting, was carried out based on this Universe description. In all countries, gender, age, region and size of locality were introduced in the iteration procedure. For international weighting (i.e. EU averages), TNS Opinion & Social applies the official population figures as provided by EUROSTAT or national statistic offices. The total population figures for input in this post-weighting procedure are listed above.

Readers are reminded that survey results are estimations, the accuracy of which, everything being equal, rests upon the sample size and upon the observed percentage. With samples of about 1,000 interviews, the real percentages vary within the following confidence limits:

Observed percentages	10% or 90%	20% or 80%	30% or 70%	40% or 60%	50%
Confidence limits	± 1.9 points	± 2.5 points	± 2.7 points	± 3.0 points	± 3.1 points

Spørgeskema

A	Projektnummer																						
	(101-105)																						
	<table border="1" style="width: 100%; height: 20px; border-collapse: collapse;"> <tr> <td style="width: 20%;"></td> <td style="width: 20%;"></td> <td style="width: 20%;"></td> <td style="width: 20%;"></td> <td style="width: 20%;"></td> </tr> </table>																						
	EB69.1 A																						
B	Landekode																						
	(106-107)																						
	<table border="1" style="width: 100%; height: 20px; border-collapse: collapse;"> <tr> <td style="width: 50%;"></td> <td style="width: 50%;"></td> </tr> </table>																						
	EB69.1 B																						
C	Vores undersøgelsesnummer																						
	(108-110)																						
	<table border="1" style="width: 100%; height: 20px; border-collapse: collapse;"> <tr> <td style="width: 33%;"></td> <td style="width: 33%;"></td> <td style="width: 33%;"></td> </tr> </table>																						
	EB69.1 C																						
D	Interviewnummer																						
	(111-116)																						
	<table border="1" style="width: 100%; height: 20px; border-collapse: collapse;"> <tr> <td style="width: 16.6%;"></td> <td style="width: 16.6%;"></td> <td style="width: 16.6%;"></td> <td style="width: 16.6%;"></td> <td style="width: 16.6%;"></td> <td style="width: 16.6%;"></td> </tr> </table>																						
	EB69.1 D																						
E	Split sample																						
	(117)																						
	<table border="1" style="width: 100%; border-collapse: collapse;"> <tr> <td style="width: 80%; background-color: #e8f5e9;">A</td> <td style="width: 20%; text-align: center;">1</td> </tr> <tr> <td style="background-color: #e8f5e9;">B</td> <td style="text-align: center;">2</td> </tr> </table>	A	1	B	2																		
A	1																						
B	2																						
	EB68.1 E																						
Q1	Q1: Hvad er din nationalitet? Nævn venligst det eller de lande, der passer.																						
	(FLERE SVAR MULIGT)																						
	(138-170)																						
	<table border="1" style="width: 100%; border-collapse: collapse;"> <tr><td style="width: 80%; background-color: #e8f5e9;">Belgien</td><td style="width: 20%; text-align: center;">1,</td></tr> <tr><td style="background-color: #e8f5e9;">Danmark</td><td style="text-align: center;">2,</td></tr> <tr><td style="background-color: #e8f5e9;">Tyskland</td><td style="text-align: center;">3,</td></tr> <tr><td style="background-color: #e8f5e9;">Grækenland</td><td style="text-align: center;">4,</td></tr> <tr><td style="background-color: #e8f5e9;">Spanien</td><td style="text-align: center;">5,</td></tr> <tr><td style="background-color: #e8f5e9;">Frankrig</td><td style="text-align: center;">6,</td></tr> <tr><td style="background-color: #e8f5e9;">Irland</td><td style="text-align: center;">7,</td></tr> <tr><td style="background-color: #e8f5e9;">Italien</td><td style="text-align: center;">8,</td></tr> <tr><td style="background-color: #e8f5e9;">Luxembourg</td><td style="text-align: center;">9,</td></tr> <tr><td style="background-color: #e8f5e9;">Nederlandene</td><td style="text-align: center;">10,</td></tr> <tr><td style="background-color: #e8f5e9;">Portugal</td><td style="text-align: center;">11,</td></tr> </table>	Belgien	1,	Danmark	2,	Tyskland	3,	Grækenland	4,	Spanien	5,	Frankrig	6,	Irland	7,	Italien	8,	Luxembourg	9,	Nederlandene	10,	Portugal	11,
Belgien	1,																						
Danmark	2,																						
Tyskland	3,																						
Grækenland	4,																						
Spanien	5,																						
Frankrig	6,																						
Irland	7,																						
Italien	8,																						
Luxembourg	9,																						
Nederlandene	10,																						
Portugal	11,																						

Storbritannien, Nordirland	12,
Østrig	13,
Sverige	14,
Finland	15,
Cypern (Syd)	16,
Tjekkiet	17,
Estland	18,
Ungarn	19,
Letland	20,
Litauen	21,
Malta	22,
Polen	23,
Slovakiet	24,
Slovenien	25,
Bulgarien	26,
Rumænien	27,
Tyrkiet	28,
Kroatien	29,
	30,
	31,
Andre lande	32,
Ved ikke (LÆS IKKE OP)	33,

EB68.1 Q1

HVIS ANDRE eller VED IKKE AFSLUTTET INTERVIEWET

QA1 QA1: Når du mødes med dine venner, diskuterer du da politik ofte, en gang imellem eller aldrig?

	(171)
Ofte	1
En gang imellem	2
Aldrig	3
Ved ikke (LÆS IKKE OP)	4

EB68.1 QA1

QA2 QA2: Når du personligt holder stærkt på en mening, prøver du så nogensinde at overtale dine venner, bekendte eller arbejdskolleger til at gå ind for den samme mening? Sker dette...?

(LÆS OP)

	(172)
Ofte	1
Af og til	2
Sjældent	3

Aldrig	4
Ved ikke (LÆS IKKE OP)	5

EB68.1 QA2

--

QA3	QA3: I det store hele, er du så meget tilfreds, nogenlunde tilfreds, ikke særlig tilfreds eller overhovedet ikke tilfreds med din tilværelse? Er du...?
-----	---

(LÆS OP)

	(173)
Meget tilfreds	1
Nogenlunde tilfreds	2
Ikke så tilfreds	3
Slet ikke tilfreds	4
Ved ikke (LÆS IKKE OP)	5

EB68.1 QA3

--

--

QA4a	QA4a: Hvad er dine forventninger til det kommende år? - Vil de næste 12 måneder blive bedre, dårligere eller det samme, når det gælder...?
------	--

	(LÆS OP)	Bedre	Dårligere	Det samme	Ved ikke (LÆS IKKE OP)
--	----------	-------	-----------	-----------	------------------------

(174)	1	Din tilværelse i almindelighed	1	2	3	4
	2	Den økonomiske situation i Danmark	1	2	3	4
(175)						
	3	Den økonomiske situation i din husstand	1	2	3	4
(176)						
	4	Beskæftigelsessituationen i Danmark	1	2	3	4
(177)						
(178)	5	Din personlige jobsituation	1	2	3	4
	6	Den økonomiske situation i EU	1	2	3	4
(179)						

EB68.1 QA5

QA4b STILLES KUN I CY(tcc) - ØVRIGE GÅ TIL QA5a

--

QA4b	QA4b: Hvad er dine forventninger til det kommende år? - Vil de næste 12 måneder blive bedre, dårligere eller det samme, når det gælder...?
------	--

	(LÆS OP)	Bedre	Dårligere	Det samme	Ved ikke (LÆS IKKE OP)
--	----------	-------	-----------	-----------	------------------------------

(180)	1	Din tilværelse i almindelighed	1	2	3	4
	2		1	2	3	4
(181)						
(182)	3	Den økonomiske situation i din husstand	1	2	3	4
	4		1	2	3	4
(183)						
(184)	5	Din personlige jobsituation	1	2	3	4
	6	Den økonomiske situation i EU	1	2	3	4
(185)						

NEW (BASED ON EB68.1 QA 5)

QA5a STILLES IKKE I CY(tcc) - CY(tcc) GÅ TIL QA5b

QA5a	QA5a: Inden for hvilke af følgende områder, ville du sige, at situationen i Danmark er bedre eller dårligere end for gennemsnittet af EU-landene?
------	---

(VIS KORT QA5a MED SKALA - KUN ET SVAR PR. LINJE)

	(LÆS OP - ROTÉR)	Meget bedre	Noget bedre	Noget dårligere	Meget dårligere	Ved ikke (LÆS IKKE OP)
--	------------------	-------------	-------------	-----------------	-----------------	------------------------------

(186)	1	Danmarks økonomiske situation	1	2	3	4	5
	2	Beskæftigelsessituationen i Danmark	1	2	3	4	5
(187)							
(188)	3	Leveomkostningerne i Danmark	1	2	3	4	5
	4	Energipriser i Danmark	1	2	3	4	5
(189)							
(190)	5	Livskvaliteten i Danmark	1	2	3	4	5

EB67.2 QA7a (ITEMS 1-4) - QA7C (ITEM 5) TREND MODIFIED

QA5b STILLES KUN I CY(tcc) - ØVRIGE GÅ TIL QA6a

QA5b	
------	--

(VIS KORT 10A MED SKALA - KUN ÉT SVAR PR. LINJE)

	(LÆS OP - ROTER RÆKKEFØLGE)	Meget bedre	Noget bedre	Noget mindre god	Bestemt mindre god	Ved ikke (LÆS IKKE OP)
(191)	1	1	2	3	4	5
(192)	2	1	2	3	4	5
(193)	3	1	2	3	4	5
(194)	4	1	2	3	4	5
(195)	5	1	2	3	4	5

EB67.2 QA7d (ITEM 1-4) - QA7f (ITEM 5) TREND MODIFIED

QA6a STILLES IKKE i CY(tcc) - CY(tcc) GÅ TIL QA6b

QA6a QA6a: Hvad mener du, er de to vigtigste problemstillinger, Danmark står over for lige nu?

(VIS KORT QA6a - LÆS OP - MAX. 2 SVAR)

	(196-211)
Kriminalitet	1,
Den økonomiske situation	2,
Stigende priser/inflation	3,
Skat	4,
Arbejdsløshed	5,
Terrorisme	6,
Forsvars-/udenrigspolitik	7,
Boligforhold	8,
Indvandring	9,
Sundhedssystemet	10,
Uddannelsessystemet	11,
Pensioner	12,
Miljøbeskyttelse	13,
Energirelaterede emner	14,
Andet - (LÆS IKKE OP)	15,
Ved ikke (LÆS IKKE OP)	16,

EB68.1 QA6a

QA6b STILLES KUN i CY(tcc) - ØVRIGE GÅ TIL QA7

QA6b	
------	--

(VIS KORT - LÆS OP - MAX. 2 SVAR)

	(212-227)
Kriminalitet	1,
Den økonomiske situation	2,
Stigende priser/inflation	3,
Skat	4,
Arbejdsløshed	5,
Terrorisme	6,
Forsvars-/udenrigspolitik	7,
Boligforhold	8,
Indvandring	9,
Sundhedssystemet	10,
Uddannelsessystemet	11,
Pensioner	12,
Miljøbeskyttelse	13,
Energirelaterede emner	14,
Andet (LÆS IKKE OP)	15,
Ved ikke (LÆS IKKE OP)	16,

EB68.1 QA6b

QA7a OG QA8a STILLES KUN I EU27, FM, TR OG HR GÅ TIL QA7b - CY(TCC) GÅ TIL QA7c

QA7a	QA7a: I almindelighed mener du så, at Danmarks medlemskab af EU er...?
------	--

(LÆS OP)

	(228)
En god ting	1
En dårlig ting	2
Hverken godt eller dårligt	3
Ved ikke (LÆS IKKE OP)	4

EB68.1 QA12a

QA8a	QA8a: Alt taget i betragtning mener du så, at Danmark har haft fordel eller ej af sit medlemskab af EU?
------	---

	(229)
Har haft fordel	1
Har ikke haft fordel	2
Ved ikke (LÆS IKKE OP)	3

EB68.1 QA13a

QA7B OG QA8b STILLES KUN I FM, TR OG HR - EU27 GÅ TIL QA9a

QA7b

(LÆS OP)

(230)

En god ting	1
En dårlig ting	2
Hverken godt eller dårligt	3
Ved ikke (LÆS IKKE OP)	4

EB68.1 QA12b

QA8b

(231)

	1
	2
Ved ikke (LÆS IKKE OP)	3

EB68.1 QA13b

QA7c og QA8c STILLES KUN I CY(tcc) - ØVRIGE GÅ TIL QA9a

QA7c

(LÆS OP)

(232)

En god ting	1
En dårlig ting	2
Hverken godt eller dårligt	3
Ved ikke (LÆS IKKE OP)	4

EB68.1 QA12c

QA8c

(233)

	1
	2
Ved ikke (LÆS IKKE OP)	3

EB68.1 QA13c

QA9a STILLES IKKE I CY(tcc) - STILLES KUN HVIS "(VORES LAND) HAR DRAGET FORDEL/VILLE DRAGE FORDEL AF AT VÆRE MEDLEM AF EU" - KODE 1 i QA8a ELLER QA8b - CY (tcc) TÅ TIL QA9b - ØVRIGE TÅ TIL QA10a

QA9a QA9a: Hvilke af følgende er de primære grunde til at mene, at Danmark har haft fordel af at være medlem af EU?

(VIS KORT QA9a - ROTERES - HØJST 3 SVAR)

(234-246)

EU bidrager til demokratiet i Danmark	1,
EU bidrager til at holde fred og styrke sikkerheden	1,
EU bidrager til den økonomiske vækst i Danmark	3,
Nogle af de emner, der er vigtige for danskerne behandles bedst på EU niveau	4,
Medlemskabet af EU forbedrer samarbejdet mellem Danmark og andre lande	5,
Danskerne har vigtig indflydelse på de beslutninger, der træffes på EU-niveau	6,
EU giver danskerne mere at skulle have sagt i verden	7,
EU forbedrer danskernes levestandard	8,
EU hjælper danskerne med at imødegå de udfordringer, som globaliseringen medfører	9,
EU giver danskerne nye jobmuligheder	10,
Du går generelt ind for EU (LÆS IKKE OP)	11,
Andet (LÆS IKKE OP)	12,
Ved ikke (LÆS IKKE OP)	13,

NEW

QA9b SKAL KUN STILLES I CY (tcc) - STILLES HVIS "DET TYRKISK-KYPRIOTISKE SAMFUND VIL HAVE FORDEL AF FULDGYLDIG INDFØRELSE AF EU-LOVGIVNING" - KODE 1 i QA8c - ØVRIGE GÅ TIL QA10a

QA9b

(247-259)

	1,
	2,
	3,
	4,
	5,
	6,
	7,
	8,
	9,
	10,
	11,
Andet (LÆS IKKE OP)	12,
Ved ikke (LÆS IKKE OP)	13,

NEW

QA10a STILLES IKKE I CY (tcc) - STILLES HVIS "DANMARK HAR IKKE HAFT FORDEL AF AT VÆRE MEDLEM AF EU" KODE 2 I QA8a ELLER QA8b - CY (tcc) GÅ TIL QA10b - ØVRIGE GÅ TIL QA11a

QA10a	QA10a: Hvilke af følgende er de primære grunde til at mene at Danmark ikke har haft fordel af at være medlem af EU?
-------	---

(VIS KORT QA10a - ROTERES - HØJST 3 SVAR)

(260-272)

Medlemskabet af EU har en negativ indflydelse på demokratiet i Danmark	1,
Medlemskabet af EU har en negativ indflydelse på at holde fred og garantere sikkerheden	2,
Medlemskabet af EU har en negativ indflydelse på den økonomiske vækst i Danmark	3,
De emner, der er vigtige for danskerne behandles bedst på landeniveau	4,
Medlemskabet af EU skaber nogle spændinger mellem Danmark og andre lande	5,

Danskerne har meget lidt indflydelse på de beslutninger, der træffes på EU-niveau	6,
Danmarks stemme på verdensplan bliver udvandet af at være medlem af EU	7,
EU forværrer danskernes levestandard	8,
Medlemskabet af EU gør Danmark mere sårbar over for de negative konsekvenser, som globaliseringen medfører	9,
EU sætter danskernes job i fare	10,
Du er generelt imod EU (LÆS IKKE OP)	11,
Andet (LÆS IKKE OP)	12,
Ved ikke (LÆS IKKE OP)	13,

NEW

QA10b SKAL KUN STILLES I CY (tcc) - STILLES HVIS "DET TYRKISK-KYPRIOTISKE SAMFUND IKKE VIL HAVE FORDEL AF FULDGYLDIG INDFØRELSE AF EU-LOVGIVNING" - KODE 2 I QA8c - ØVRIGE GÅ TIL QA11a

QA10b

(273-285)

	1,
	2,
	3,
	4,
	5,
	6,
	7,
	8,
	9,
	10,
	11,
Andet (LÆS IKKE OP)	12,

Ved ikke (LÆS IKKE OP)

13,

NEW

QA11a STILLES IKKE I CY(tcc) - CY (tcc) GÅ TIL QA11b

QA11a QA11a: Synes du, at tingene på nuværende tidspunkt, går i den rigtige eller i den forkerte retning i...?

(ET SVAR PR. LINJE)

	(LÆS OP)	Tingene går i den rigtige retning	Tingene går i den forkerte retning	Hverken det ene eller det andet (LÆS IKKE OP)	Ved ikke (LÆS IKKE OP)
--	----------	--	---	--	------------------------------

(286)	1	Danmark	1	2	3	4
(287)	2	EU	1	2	3	4

EB68.1 QA7

QA11b STILLES KUN I CY (tcc) - ØVRIGE GÅ TIL QA12

QA11b Synes du, at tingene på nuværende tidspunkt, går i den rigtige eller i den forkerte retning i...?

(ET SVAR PR. LINJE)

	(LÆS OP)	Tingene går i den rigtige retning	Tingene går i den forkerte retning	Hverken det ene eller det andet (LÆS IKKE OP)	Ved ikke (LÆS IKKE OP)
--	----------	--	---	--	------------------------------

(288)	1		1	2	3	4
(289)	2	EU	1	2	3	4

NEW

QA12: 5,7,9 OG 10 STILLES IKKE I CY (tcc)

QA12	QA12: Jeg vil gerne spørge dig, hvor meget tillid du har til visse institutioner. Fortæl mig venligst for hver af de følgende institutioner, om du er tilbøjelig til at have tillid til eller tilbøjelig til ikke at have tillid til den.
------	---

	(LÆS OP)	Tilbøjelig til at have tillid til	Tilbøjelig til ikke at have tillid til	Ved ikke (LÆS IKKE OP)
--	----------	-----------------------------------	--	------------------------

(290)	1	Pressen	1	2	3
(291)	2	Radioen	1	2	3
(292)	3	TV	1	2	3
(293)	4	Internettet	1	2	3
(294)	5	Det danske retssystem	1	2	3
(295)	6	Politiet	1	2	3
(296)	7	Militæret	1	2	3
(297)	8	De politiske partier	1	2	3
(298)	9	Den danske regering	1	2	3
	10	Folketinget	1	2	3
(299)					
(300)	11	EU	1	2	3
(301)	12	FN	1	2	3

EB68.1 QA8

STILLES TIL ALLE

QA13	QA13: Generelt set, hvilket image har EU for dig: Meget positivt, ret positivt, neutralt, ret negativt eller meget negativt?
------	--

	(302)
Meget positivt	1
Ret positivt	2
Neutralt image	3
Ret negativt image	4
Meget negativt image	5
Ved ikke (LÆS IKKE OP)	6

EB68.1 QA14

QA14	QA14: Hvad betyder EU for dig personligt?
------	---

(VIS KORT QA14 - LÆS OP - FLERE SVAR MULIGT - ROTERES FRA TOP TIL BUND/FRA BUND TIL TOP)

(303-318)

Fred	1,
Økonomisk velstand	2,
Demokrati	3,
Social sikkerhed	4,
Frihed til at rejse, studere og arbejde overalt i EU	5,
Kulturel mangfoldighed	6,
Mere at skulle have sagt i verden	7,
Euroen	8,
Arbejdsløshed	9,
Bureaukrati	10,
Spild af penge	11,
Tab af vores kulturelle identitet	12,
Mere kriminalitet	13,
Ikke nok kontrol ved grænserne udadtil	14,
Andet (LÆS IKKE OP)	15,
Ved ikke (LÆS IKKE OP)	16,

EB67.2 QA12

QA15a STILLES IKKE I CY (tcc) - STIL PUNKT 2 KUN I EU27-LANDE SOM IKKE ER MED I EUROZONEN / STIL PUNKT 3 KUN I EUROZONEN - FM, HR OG TR STIL KUN PUNKT 5, 9, 10. 12 - CY (tcc) GÅ TIL QA15b

QA15a	QA15a: Er du tilbøjelig til at være enig eller tilbøjelig til at være uenig i hvert af de følgende udsagn?
-------	--

	(LÆS OP)	Tilbøjelig til at være enig	Tilbøjelig til at være uenig	Ved ikke (LÆS IKKE OP)	
(319)	1	Jeg føler mig mere sikker, fordi Danmark er medlem af EU	1	2	3
(320)	2	Jeg føler, at vi er mere økonomisk stabile, fordi Danmark er medlem af EU	1	2	3
(321)	3	Jeg føler, at vi er mere økonomisk stabile, fordi Danmark er medlem af Eurozonen	1	2	3
(322)	4	Min stemme tæller i EU	1	2	3
(323)	5	Min stemme tæller i Danmark	1	2	3
(324)	6	Min stemme bliver hørt af regeringen vedrørende europæiske emner	1	2	3
(325)	7	Min stemme bliver hørt af medlemmerne af Europe-Parlamentet vedrørende europæiske emner	1	2	3
(326)	8	Min stemme bliver hørt af Europa-Kommissionen vedrørende europæiske emner	1	2	3
(327)	9	Jeg forstår, hvordan EU fungerer	1	2	3
(328)	10	Danmarks stemme tæller i EU	1	2	3

(329)	11	I EU bliver der taget godt hensyn til Danmarks interesser	1	2	3
(330)	12	EU pålægger sine syn på Danmark	1	2	3

EB68.1 QA9a (ITEMS 4, 9, 10 AND 11) - EB67.2 QA34a (ITEMS 1, 2)

QA15b STILLES KUN I CY(tcc) - ØVRIGE GÅ TIL QA16

QA15b	Er du tilbøjelig til at være enig eller tilbøjelig til at være uenig i hvert af de følgende udsagn?				
-------	---	--	--	--	--

		(LÆS OP)	Tilbøjelig til at være enig	Tilbøjelig til at være uenig	Ved ikke (LÆS IKKE OP)
(331)	1	Min stemme tæller i EU	1	2	3
(332)	2		1	2	3
(333)	3	Jeg forstår, hvordan EU fungerer	1	2	3
(334)	4		1	2	3
(335)	5		1	2	3

EB68.1 QA9b (ITEMS 1 & 3)

STILLES TIL ALLE

QA16	Qa16: Har du hørt om...?				
------	--------------------------	--	--	--	--

		(LÆS OP)	Ja	Nej	Ved ikke (LÆS IKKE OP)
(336)	1	Europa-Parlamentet	1	2	3
(337)	2	Europa-Kommissionen	1	2	3
(338)	3	Rådet for Den Europæiske Union	1	2	3
(339)	4	Den europæiske Centralbank	1	2	3

EB68.1 QA15

QA17	QA17: Og for hvert af de følgende EU organer, mener du, at det spiller en vigtig rolle eller ikke for livet i EU?				
------	---	--	--	--	--

	(LÆS OP)	Vigtig	Ikke vigtig	Ved ikke (LÆS IKKE OP)
--	----------	--------	-------------	------------------------------

(340)	1	Europa-Parlamentet	1	2	3
(341)	2	Europa-Kommissionen	1	2	3
(342)	3	Rådet for Den Europæiske Union	1	2	3
(343)	4	Den europæiske Centralbank	1	2	3

EB67.2 QA14

QA18	QA18: Fortæl mig venligst for hver af de følgende, om du er tilbøjelig til at have tillid til eller tilbøjelig til ikke at have tillid til dem.
------	---

	(LÆS OP)	Tilbøjelig til at have tillid til dem	Tilbøjelig til ikke at have tillid til dem	Ved ikke (LÆS IKKE OP)
--	----------	---	--	------------------------------

(344)	1	Europa-Parlamentet	1	2	3
(345)	2	Europa-Kommissionen	1	2	3
(346)	3	Rådet for Den Europæiske Union	1	2	3
(347)	4	Den europæiske Centralbank	1	2	3

EB68.1 QA16

QA19a STILLES IKKE I CY (tcc) - STILLES HVIS "TILLID TIL EUROPA-PARLAMENTET" - KODE 1 I QA18 PUNKT 1 - CY (tcc) GÅ TIL QA19B - ØVRIGE GÅ TIL QA20a

QA19a	QA19a: Hvilke af følgende er de primære grunde til at have tillid til Europa-Parlamentet?
-------	---

(VIS KORT QA19a - LÆS OP - ROTERES - HØJST 2 SVAR)

(348-358)

De beslutninger der træffes i Europa-Parlamentet træffes på en demokratisk måde
De beslutninger der træffes i Europa-Parlamentet bidrager til den økonomiske vækst i Danmark
Europa-Parlamentet værner om alle europæiske borgeres interesser
Du er vel informeret om Europa-Parlamentets aktiviteter
Medlemmerne i Europa-Parlamentet er i den bedste position til at træffe beslutninger om emner, der berører EU som helhed
Europa-Parlamentet er gode til at repræsentere din mening om Europa

1,
2,
3,
4,
5,
6,

Du har tillid til medlemmerne af Europa-Parlamentet	7,
Du går generelt ind for EU (LÆS IKKE OP)	8,
Du har generelt tillid til politiske institutioner / politikere (LÆS IKKE OP)	9,
Andet (LÆS IKKE OP)	10,
Ved ikke (LÆS IKKE OP)	11,

NEW

QA19b STILLES KUN I CY (tcc) - STILLES HVIS "TILLID TIL EUROPA-PARLEMENTET - KODE 1 I QA18 PUNKT 1 - ØVRIGE GÅ TIL QA20a

QA19b

(INT: VIS P53796 KORT 36A/36B - LÆS OP - ROTER - MAX 2 SVAR)

(359-369)

	1,
	2,
	3,
	4,
	5,
	6,
	7,
	8,
	9,
Andet (LÆS IKKE OP)	10,
Ved ikke (LÆS IKKE OP)	11,

NEW

STILLES KUN I EU27

QA20a

QA20a - Hvilke af følgende er de primære grunde til ikke at have tillid til Europa-Parlamentet?

(VIS KORT QA20a - LÆS OP - ROTERES - HØJST 2 SVAR)

(370-380)

De beslutninger der træffes i Europa-Parlamentet træffes ikke på en demokratisk måde	1,
De beslutninger der træffes i Europa-Parlamentet har en negativ indflydelse på den økonomiske vækst i Danmark	2,
Europa-Parlamentet er for langt væk fra almindelige borgere	3,
Du har ikke tilstrækkelige oplysninger om Europa-Parlamentet	4,
Medlemmerne i Europa-Parlamentet er ikke i den bedste position til at træffe beslutninger om emner, der berører EU som helhed	5,
Europa-Parlamentet er ikke gode til at repræsentere din mening om Europa	6,
Du har ikke tillid til medlemmerne af Europa-Parlamentet	7,
Du er generelt imod EU (LÆS IKKE OP)	8,
Du har generelt ikke tillid til politiske institutioner / politikere (LÆS IKKE OP)	9,
Andet (LÆS IKKE OP)	10,
Ved ikke (LÆS IKKE OP)	11,

NEW

QA20b STILLES KUN I CY (tcc) - STILLES HVIS "IKKE TILLID TIL EUROPA-PARALAMENTET" - KODE 2 i QA18 PUNKT 1 - ØVRIGE GÅ TIL QA21a

QA20b

(INT: VIS P53796 KORT 36A/36B - LÆS OP - ROTER - MAX 2 SVAR)

(381-391)

	1,
	2,
	3,
	4,
	5,
	6,
	7,
	8,

	9,
Andet (LÆS IKKE OP)	10,
Ved ikke (LÆS IKKE OP)	11,

NEW

QA21a STILLES IKKE I CY (tcc) - STILLES HVIS "TILLID TIL EUROPA-KOMMISSIONEN" - KODE 1 I QA18 PUNKT 2 - CY (tcc) GÅ TIL QA21b - ØVRIGE GÅ TIL QA22a

QA21a QA21a: Hvilke af følgende er de primære grunde til at have tillid til Europa-Kommissionen?

(VIS KORT QA21a - LÆS OP - ROTERES - HØJST 2 SVAR)

(392-402)

De beslutninger der træffes i Europa-Kommissionen træffes på en demokratisk måde	1,
De beslutninger der træffes i Europa-Kommissionen bidrager til den økonomiske vækst i Danmark	2,
Europa-Kommissionen værner om alle europæiske borgeres interesser	3,
Du er vel informeret om Europa-Kommissionens aktiviteter	4,
Europa-Kommissionen er i den bedste position til at træffe beslutninger om emner, der berører EU som helhed	5,
Du har tillid til medlemmerne af EU-Kommissionen	6,
Europa-Kommissionen er gode til at repræsentere din mening om Europa	7,
Du går generelt ind for EU (LÆS IKKE OP)	8,
Du har generelt tillid til politiske institutioner/politikere (LÆS IKKE OP)	9,
Andet (LÆS IKKE OP)	10,
Ved ikke (LÆS IKKE OP)	11,

NEW

QA21b STILLES KUN I CY (tcc) - STILLES HVIS "TILLID TIL EUROPA-KOMMISSIONEN" - KODE 1 I QA18 PUNKT 2 - ØVRIGE GÅ TIL QA22a

QA21b

(INT: VIS P53796 KORT 36A/36B - LÆS OP - ROTER - MAX 2 SVAR)

(403-413)

	1,
	2,
	3,
	4,
	5,
	6,
	7,
	8,
	9,
Andet (LÆS IKKE OP)	10,
Ved ikke (LÆS IKKE OP)	11,

NEW

STILLES KUN I EU27

QA22a QA22a - Hvilke af følgende er de primære grunde til ikke at have tillid til Europa-Kommissionen?

(VIS KORT QA22a - LÆS OP - ROTERES - HØJST 2 SVAR)

(414-424)

De beslutninger der træffes i Europa-Kommissionen træffes ikke på en demokratisk måde	1,
De beslutninger der træffes i Europa-Kommissionen har en negativ indflydelse på den økonomiske vækst i Danmark	2,
Europa-Kommissionen er for langt væk fra almindelige borgere	3,
Du får ikke nok information om Europa-Kommissionen	4,
Europa-Kommissionen er ikke i den bedste position til at træffe beslutninger om emner, der berører EU som helhed	5,
Du har ikke tillid til medlemmerne af Europa-Kommissionen	6,
Europa-Kommissionen er ikke gode til at repræsentere din mening om Europa	7,
Du er generelt imod EU (LÆS IKKE OP)	8,
Du har generelt ikke tillid til politiske institutioner/politikere (LÆS IKKE OP)	9,
Andet (LÆS IKKE OP)	10,
Ved ikke (LÆS IKKE OP)	11,

NEW

QA22b STILLES KUN I CY (tcc) - STILLES HVIS "IKKE TILLID TIL EUROPA-KOMMISSIONEN" - KODE 2 I QA18 PUNKT 2 - ØVRIGE GÅ TIL QA23a

QA22b

(INT: VIS P53796 KORT 36A/36B - LÆS OP - ROTER - MAX 2 SVAR)

(425-435)

	1,
	2,
	3,
	4,
	5,
	6,
	7,
	8,
	9,
Andet (LÆS IKKE OP)	10,
Ved ikke (LÆS IKKE OP)	11,

NEW

QA23a STILLES IKKE I CY (tcc) - STILLES HVIS "TILLID TIL RÅDET FOR DEN EUROPÆISKE UNION" - KODE 1 I QA18 PUNKT 3 - CY (tcc) GÅ TIL QA23b - ØVRIGE GÅ TIL QA24a

QA23a

QA23a - Hvilke af følgende er de primære grunde til at have tillid til Rådet for den Europæiske Union?

(VIS KORT QA23a - LÆS OP - ROTERES - HØJST 2 SVAR)

(436-446)

De beslutninger der træffes i Rådet for den Europæiske Union træffes på en demokratisk måde	1,
De beslutninger der træffes i Rådet for den Europæiske Union bidrager til den økonomiske vækst i Danmark	2,
Rådet for den Europæiske Union værner om alle europæiske borgeres interesser	3,

Du er vel informeret om Rådet for den Europæiske Unions aktiviteter	4,
Rådet for den Europæiske Union er gode til at repræsentere Danmarks interesser i EU	5,
Rådet for den Europæiske Union er i den bedste position til at træffe beslutninger om emner, der berører EU som helhed	6,
Du har tillid til de politikere, der sidder i Rådet for den Europæiske Union	7,
Du går generelt ind for EU (LÆS IKKE OP)	8,
Du har generelt tillid til politiske institutioner/politikere (LÆS IKKE OP)	9,
Andet (LÆS IKKE OP)	10,
Ved ikke (LÆS IKKE OP)	11,

NEW

QA23b STILLES KUN I CY (tcc) - STILLES HVIS "TILLID TIL RÅDET FOR DEN EUROPÆISKE UNION" - KODE 1 I QA18, PUNKT 3 - ØVRIGE GÅ TIL QA24a

QA23b

(INT: VIS P53796 KORT 36A/36B - LÆS OP - ROTER - MAX 2 SVAR)

(447-457)

	1,
	2,
	3,
	4,
	5,
	6,
	7,
	8,
	9,
Andet (LÆS IKKE OP)	10,
Ved ikke (LÆS IKKE OP)	11,

NEW

STILLES KUN I EU27

QA24a QA24a - Hvilke af følgende er de primære grunde til ikke at have tillid til Rådet for den Europæiske Union?

VIS KORT QA24a - LÆS OP - ROTERES - HØJST 2 SVAR

(458-468)

De beslutninger der træffes i Rådet for den Europæiske Union træffes ikke på en demokratisk måde	1,
De beslutninger der træffes i Rådet for den Europæiske Union har en negativ indflydelse på den økonomiske vækst i Danmark	2,
Rådet for den Europæiske Union er for langt væk fra almindelige borgere	3,
Du har ikke tilstrækkelige oplysninger om Rådet for den Europæiske Union	4,
Rådet for den Europæiske Union er ikke gode til at repræsentere Danmarks interesser i EU	5,
Rådet for den Europæiske Union er ikke i den bedste position til at træffe beslutninger om emner, der berører EU som helhed	6,
Du har ikke tillid til de politikere, der sidder i Rådet for den Europæiske Union	7,
Du er generelt imod EU (LÆS IKKE OP)	8,
Du har generelt ikke tillid til politiske institutioner/politikere (LÆS IKKE OP)	9,
Andet (LÆS IKKE OP)	10,
Ved ikke (LÆS IKKE OP)	11,

NEW

QA24b STILLES KUN I CY (tcc) - STILLES HVIS "IKKE TILLID TIL RÅDET FOR DEN EUROPÆISKE UNION" - KODE 2 I QA18 PUNKT 3 - ØVRIGE GÅ TIL QA25a

QA24b

(INT: VIS P53796 KORT 36A/36B - LÆS OP - ROTER - MAX 2 SVAR)

(469-479)

	1,
--	----

	2,
	3,
	4,
	5,
	6,
	7,
	8,
	9,
Andre (NÆVNT SPONTANT)	10,
Ved ikke (LÆS IKKE OP)	11,

NEW

QA25a STILLES IKKE I CY (tcc) - STILLES HVIS "TILLID TIL DEN EUROPÆISKE CENTRALBANK" - KODE 1 I QA18 PUNKT 4 - CY (tcc) GÅ TIL QA25b - ØVRIGE GÅ TIL QA26a

QA25a QA25a - Hvilke af følgende er de primære grunde til at have tillid til den Europæiske Centralbank?

(VIS KORT QA25a - LÆS OP - ROTERES - HØJST 2 SVAR)

(480-490)

Den Europæiske Centralbank bidrager til den økonomiske vækst i Danmark	1,
Du er vel informeret om den Europæiske Centralbanks aktiviteter	2,
Den Europæiske Centralbank er god til at bekæmpe inflationen	3,
Den Europæiske Centralbank beskytter Europa mod den økonomiske uro	4,
Den Europæiske Centralbank er gode til at repræsentere euro-landenes interesser i verden	5,
Den Europæiske Centralbank værner om en stabil valuta, euroen, hvilket har en stabiliserende virkning på den europæiske økonomi	6,
Du går ind for euroen	7,
Du går generelt ind for EU (LÆS IKKE OP)	8,
Du har generelt tillid til banker/bankfolk (LÆS IKKE OP)	9,
Andet (LÆS IKKE OP)	10,
Ved ikke (LÆS IKKE OP)	11,

NEW

QA25b STILLES KUN I CY (tcc) - STILLES HVIS "TILLID TIL DEN EUROPÆISKE CENTRALBANK" - KODE 1 I QA18 PUNKT 4 - ØVRIGE GÅ TIL QA26a

QA25b

(INT: VIS P53796 KORT 36A/36B - LÆS OP - ROTER - MAX 2 SVAR)

(491-501)

	1,
	2,
	3,
	4,
	5,
	6,
	7,
	8,
	9,
Andet (LÆS IKKE OP)	10,
Ved ikke (LÆS IKKE OP)	11,

NEW

STILLES KUN I EU27

QA26a

QA26a - Hvilke af følgende er de primære grunde til ikke at have tillid til den Europæiske Centralbank?

(VIS KORT QA26a - LÆS OP - ROTERES - HØJST 2 SVAR)

(502-512)

Den Europæiske Centralbank har en negativ indflydelse på den økonomiske vækst i Danmark	1,
Du har ikke tilstrækkelige oplysninger om Den Europæiske Centralbank	2,

Den Europæiske Centralbank er ikke effektiv nok til at bekæmpe inflationen	3,
Den Europæiske Centralbank er dårlig til at beskytte Europa mod den økonomiske uro	4,
Den Europæiske Centralbank repræsenterer kun euro-landenes interesser i verden	5,
Den Europæiske Centralbank værner om en stabil valuta, euroen, hvilket har en negativ indflydelse på den europæiske økonomi	6,
Du er imod euroen	7,
Du er generelt imod EU (LÆS IKKE OP)	8,
Du har generelt ikke tillid til banker/bankfolk (LÆS IKKE OP)	9,
Andet (LÆS IKKE OP)	10,
Ved ikke (LÆS IKKE OP)	11,

NEW

QA26b STILLES KUN I CY (tcc) - STILLES HVIS "IKKE TILLID TIL DEN EUROPÆISKE CENTRALBANK" KODE 2 I QA18 PUNKT 4 - ØVRIGE GÅ TIL QA27a

QA26b

(INT: VIS P53796 KORT 36A/36B - LÆS OP - ROTER - MAX 2 SVAR)

(513-523)

	1,
	2,
	3,
	4,
	5,
	6,
	7,
	8,
	9,
Andet (LÆS IKKE OP)	10,
Ved ikke (LÆS IKKE OP)	11,

NEW

STILLES TIL ALLE

QA27 QA27: Når du tænker på købekraft, dvs. de ting, som din husstand har råd til i hverdagen, hvis du så sammenligner din nuværende situation med for fem år siden, vil du så sige, at den er blevet forbedret, forblevet den samme eller blevet forværret?

(KUN ET SVAR)

(524)

Forbedret	1
Er forblevet den samme	2
Forværret	3
Ved ikke (LÆS IKKE OP)	4

NEW

QA28 QA28: Fortæl mig, i hvilken grad du er enig eller uenig i følgende udsagn: Du har svært ved at betale dine regninger sidst på måneden?

(525)

Fuldstændig enig	1
Delvis enig	2
Delvis uenig	3
Fuldstændig uenig	4
Ved ikke (LÆS IKKE OP)	5

EB65.1 QA3 TREND MODIFIED

QA29 QA29: Generelt set, tror du at det liv børn har i dag vil blive lettere, mere besværligt eller hverken lettere eller mere besværligt end det liv din generation havde som barn?

(LÆS OP - KUN ÉT SVAR)

(526)

Lettere	1
Mere besværligt	2
Hverken lettere eller mere besværligt	3
Ved ikke (LÆS IKKE OP)	4

EB66.3 QA17

Lad os nu tale om et andet emne

QA30a SKAL IKKE STILLES I CY(tcc) - CY(tcc) GÅ TIL QA30b

QA30a QA30a: Efter din mening, hvor gennemskuelig er den danske offentlige administration i dag? Ville du mene, at den danske offentlige administration er meget gennemskuelig, gennemskuelig, ikke særlig gennemskuelig eller slet ikke gennemskuelig?

(527)

Meget gennemskuelig	1
Gennemskuelig	2
Ikke særlig gennemskuelig	3
Slet ikke gennemskuelig	4
Ved ikke (LÆS IKKE OP)	5

NEW

QA30b STILLES KUN I CY (tcc) - ØVRIGE GÅ TIL QA31a

QA30b

(INTV.: VIS P53444 KORT 7 MED SKALA)

(528)

	1
	2
	3
	4
Ved ikke (LÆS IKKE OP)	5

NEW

QA31a STILLES IKKE I CY (tcc) - CY (tcc) GÅ TIL QA31b

QA31a QA31a: Vil du mene, at det er meget vigtigt, vigtigt, ikke særligt vigtigt eller slet ikke vigtigt for dig, at den danske offentlige administration fungerer på en gennemskuelig måde?

(529)

Meget vigtigt	1
Vigtigt	2

Ikke særligt vigtigt	3
Slet ikke vigtigt	4
Ved ikke (LÆS IKKE OP)	5

NEW

Q31b STILLES KUN I CY (tcc) - ØVRIGE GÅ TIL QA32

QA31b

(INTV.: VIS P53444 KORT 7 MED SKALA)

	(530)
	1
Vigtigt	2
Ikke særlig vigtigt	3
	4
Ved ikke (LÆS IKKE OP)	5

NEW

STILLES TIL ALLE

QA32 QA32: Efter din mening, hvor gennemskuelige er institutionerne i EU i dag? Ville du mene, at de er meget gennemskuelige, gennemskuelige, ikke særligt gennemskuelige eller slet ikke gennemskuelige?

	(531)
Meget gennemskuelige	1
Gennemskuelige	2
Ikke særligt gennemskuelige	3
Slet ikke gennemskuelige	4
Ved ikke (LÆS IKKE OP)	5

NEW

QA33 QA33: Vil du mene, at det er meget vigtigt, vigtigt, ikke særligt vigtigt eller slet ikke vigtigt for dig, at institutionerne i EU fungerer på en gennemskuelig måde?

(532)

Meget vigtigt	1
Vigtigt	2
Ikke særligt vigtigt	3
Slet ikke vigtigt	4
Ved ikke (LÆS IKKE OP)	5

NEW

QA34 QA34: Kan du for hvert af de følgende udsagn om EU fortælle mig, om du mener, at det passer eller ikke passer at ...?

	(LÆS OP)	Passer	Passer ikke	Ved ikke (LÆS IKKE OP)
--	----------	--------	-------------	------------------------

(533)	1	EU består i øjeblikket af femten medlemslande	1	2	3
(534)	2	Schweiz er medlem af EU	1	2	3
(535)	3	Hver sjette måned tager et nyt medlemsland EU's formandskab	1	2	3
(536)	4	Eurozonen, dvs. lande hvor valutaen er euro, består i øjeblikket af 12 medlemslande	1	2	3

EB68.1 QA17 TREND MODIFIED

QA35a STILLES IKKE I CY (tcc) - CY(tcc) GÅ TIL QA35b

QA35a QA35a: Mener du, at beslutninger inden for hvert af de følgende områder burde blive truffet af den danske regering eller i fællesskab inden for EU.

	(LÆS OP - ROTÉR)	Den danske regering	I fællesskab i EU	Ved ikke (LÆS IKKE OP)
--	------------------	---------------------	-------------------	------------------------

(537)	1	Bekæmpelse af kriminalitet	1	2	3
(538)	2	Skattespørgsmål	1	2	3
(539)	3	Bekæmpelse af arbejdsløshed	1	2	3
(540)	4	Kampen mod terrorisme	1	2	3
(541)	5	Forsvars- og udenrigspolitik	1	2	3
(542)	6	Indvandring	1	2	3
(543)	7	Uddannelsessystemet	1	2	3
(544)	8	Pensionsspørgsmål	1	2	3
(545)	9	Beskyttelse af miljøet	1	2	3

EB68.1 QA20a

QA35b STILLES KUN I CY (tcc) - ØVRIGE GÅ TIL QA36a

QA35b	
-------	--

	(LÆS OP - ROTER)			Ved ikke (LÆS IKKE OP)
--	------------------	--	--	------------------------------

(546)	1	Bekæmpelse af kriminalitet	1	2	3
(547)	2	Skat	1	2	3
(548)	3	Bekæmpelse af arbejdsløshed	1	2	3
(549)	4	Bekæmpelse af terrorisme	1	2	3
(550)	5	Forsvaret og udenrigspolitik	1	2	3
(551)	6	Indvandring	1	2	3
(552)	7	Uddannelsessystemet	1	2	3
(553)	8	Pensioner	1	2	3
(554)	9	Miljøbeskyttelse	1	2	3

EB68.1 QA20b TREND MODIFIED

QA36a STILLES IKKE I CY(tcc) - CY(tcc) GÅ TIL QA36b

QA36a	QA36a: Mener du, at beslutninger inden for hvert af de følgende områder burde blive truffet af den danske regering eller i fællesskab inden for EU?
-------	---

	(LÆS OP - ROTER RÆKKEFØLGE)	Den danske regering	I fællesskab i EU	Ved ikke (LÆS IKKE OP)
--	-----------------------------	---------------------	-------------------	------------------------------

(555)	1	Sundhed	1	2	3
(556)	2	Social forsorg	1	2	3
(557)	3	Landbrugs- og fiskeripolitik	1	2	3
(558)	4	Forbrugerbeskyttelse	1	2	3
(559)	5	Videnskabelig og teknologisk forskning	1	2	3
	6	Støtte til regioner i økonomiske vanskeligheder	1	2	3
(560)					
(561)	7	Energi	1	2	3
(562)	8	Konkurrencepolitik	1	2	3
(563)	9	Transport	1	2	3

(564)	10	Økonomi/finans	1	2	3
(565)	11	Kampen mod inflation	1	2	3

EB68.1 QA20a TREND MODIFIED

QA36b STILLES KUN I CY(tcc) - ØVRIGE GÅ TIL QA37

QA36b	
-------	--

	(LÆS OP - ROTER)			Ved ikke (LÆS IKKE OP)
--	------------------	--	--	------------------------------

(566)	1		1	2	3
(567)	2		1	2	3
(568)	3	Landbrugs- og fiskeripolitik	1	2	3
(569)	4	Forbrugerbeskyttelse	1	2	3
(570)	5	Videnskabelig og teknologisk forskning	1	2	3
(571)	6	Støtte til regioner i økonomiske vanskeligheder	1	2	3
(572)	7	Energi	1	2	3
(573)	8	Konkurrencepolitik	1	2	3
(574)	9	Transport	1	2	3
(575)	10	Økonomi/finans	1	2	3
(576)	11		1	2	3

EB68.1 QA20b TREND MODIFIED

STILLES TIL ALLE - STIL PUNKT 1-4 I EU27 - STIL KUN PUNKT 4 I CY (tcc), FM, HR og TR

QA37	QA37: Hvad er din mening om følgende udsagn? Fortæl mig venligst for hvert udsagn, om du er for eller imod.
------	---

	(ILÆS OP - ROTER RÆKKEFØLGE)	For	Imod	Ved ikke (LÆS IKKE OP)
--	------------------------------	-----	------	------------------------------

(577)	1	En europæisk monetær union med en fælles mønt, euroen	1	2	3
(578)	2	En fælles udenrigspolitik blandt EU's medlemslande over for andre lande	1	2	3
(579)	3	En fælles forsvars- og sikkerhedspolitik blandt EU's medlemslande	1	2	3

(580)

4	En yderligere udvidelse af EU til at omfatte andre lande i fremtiden	1	2	3
---	--	---	---	---

EB68.1 QA22

QA38

QA38: Ville du sige, at du er meget optimistisk, forholdsvis optimistisk, forholdsvis pessimistisk eller meget pessimistisk angående EU's fremtid...?

(KUN ÉT SVAR)

(581)

Meget optimistisk	1
Forholdsvis optimistisk	2
Forholdsvis pessimistisk	3
Meget pessimistisk	4
Ved ikke (LÆS IKKE OP)	5

EB68.1 QA24

STILLES KUN I EU27 - CY (tcc), FM, HR og TR GÅ TIL QA44

QA39

QA39: Europæisk integration har haft fokus på adskillige spørgsmål i løbet af de sidste år. Efter din mening, hvilke aspekter burde der lægges vægt på af de europæiske institutioner i de kommende år for at styrke EU i fremtiden?

(VIS KORT QA39 - LÆS OP - ROTER - MAX. 3 SVAR)

(582-596)

Det indre marked	1,
Kulturpolitik	2,
Europæisk udenrigspolitik	3,
Europæisk forsvarspolitik	4,
Indvandringsspørgsmål	5,
Europæisk uddannelsespolitik	6,
Miljøspørgsmål	7,
Energispørgsmål	8,
Solidaritet med fattigere regioner	9,
Videnskabelig forskning	10,
Sociale spørgsmål	11,
Kampen mod kriminalitet	12,
Ingen af disse (LÆS IKKE OP)	13,
Andet (LÆS IKKE OP)	14,
Ved ikke (LÆS IKKE OP)	15,

EB68.1 QA25

Q40 SKAL KUN STILLES I EU27 - ØVRIGE GÅ TIL QA41

QA40	QA40: I EU går formandskabet for Rådet for den Europæiske Union (også kaldet Ministerrådet) på tur mellem medlemslandene hvert halve år. Lige nu er det Sloveniens tur. Har du for nyligt læst noget i aviserne, hørt noget i radioen eller fjernsynet eller set noget på internettet om Sloveniens formandskab?
------	--

(597)

Ja	1
Nej	2
Ved ikke (LÆS IKKE OP)	3

EB68.1 QA18a TREND MODIFIED

QA41 STILLES KUN I SI - ØVRIGE GÅ TIL QA42

QA41	
------	--

(LÆS OP)

(598)

	1
	2
	3
	4
Ved ikke (LÆS IKKE OP)	5

EB68.1 QA18b TREND MODIFIED

QA42 STILLES KUN I EU27 - ØVRIGE GÅ TIL QA43

QA42	QA42: I EU går formandskabet for Rådet for den Europæiske Union (også kaldet Ministerrådet) på tur mellem medlemslandene hvert halve år. Fra 1. juli 2008 er det Frankrigs tur. Har du for nyligt læst noget i aviserne, hørt noget i radioen eller fjernsynet eller set noget på internettet om Frankrigs kommende formandskab?
------	--

(599)

Ja	1
Nej	2
Ved ikke (LÆS IKKE OP)	3

EB68.1 QA18c TREND MODIFIED

QA43 STILLES KUN I FR - ØVRIGE GÅ TIL QA44

QA43	
------	--

(LÆS OP)

(600)

	1
	2
	3
	4
Ved ikke (LÆS IKKE OP)	5

EB68.1 QA18d TREND MODIFIED

STILLES TIL ALLE

QA44	QA44: For hvert af de følgende lande ville du da være for eller imod, at det blev medlem af EU?
------	---

(ROTTER)

	(LÆS OP)	For	Imod	Ved ikke
(601)	1 Bosnien-Herzegovina	1	2	3
(602)	2 Serbien (M)	1	2	3
(603)	3 Montenegro (M)	1	2	3
(604)	4 Kosovo	1	2	3
(605)	5 Den tidligere jugoslaviske republik Makedonien	1	2	3
(606)	6 Kroatien	1	2	3
(607)	7 Albanien	1	2	3
(608)	8 Tyrkiet	1	2	3
(609)	9 Ukraine	1	2	3
(610)	10 Schweiz	1	2	3
(611)	11 Norge	1	2	3
(612)	12 Island	1	2	3

EB66.1 QA33

QA45	QA45: Når først Tyrkiet lever op til alle de betingelser, EU har stillet, ville du så være i høj grad for, gå delvis ind for, gå delvis imod eller i høj grad imod, at Tyrkiet tiltræder EU?
------	--

(613)

I høj grad for	1
Går delvis ind for	2
Går delvis imod	3
I høj grad imod	4

Ved ikke (LÆS IKKE OP)

5

EB65.2 QD16 TREND MODIFIED

QA46 QA46: Er du enig eller uenig i følgende udsagn: Hvis landene og områderne i det vestlige Balkan (Bosnien-Hercegovina, Serbien, Montenegro, Kosovo, Den tidligere Jugoslaviske Republik Makedonien, Kroatien og Albanien) kom med i EU, ville det hjælpe til at stabiliserer den del af Europa.

(VIS KORT)

(614)

Fuldstændig enig	1
Delvis enig	2
Delvis uenig	3
Fuldstændig uenig	4
Ved ikke (LÆS IKKE OP)	5

NEW

QA47a STILLES IKKE I CY (tcc) - CY (tcc) GÅ TIL QA47b

QA47a QA47a: For hvert af følgende udsagn, kan du sige mig om du er fuldstændig enig, delvis enig, delvis uenig eller fuldstændig uenig?

(VIS KORT QA47a MED SKALA - KUN ÉT SVAR PR. LINJE)

	(LÆS OP - ROTERES)	Fuldstændig enig	Delvis enig	Delvis uenig	Fuldstændig uenig	Ved ikke (LÆS IKKE OP)
(615)	1 Globaliseringen er en mulighed for økonomisk vækst	1	2	3	4	5
(616)	2 Globaliseringen øger den sociale ulighed	1	2	3	4	5
(617)	3 EU og USA har samme interesser i forhold til globaliseringen	1	2	3	4	5
(618)	4 Globaliseringen beskytter os mod prisstigninger	1	2	3	4	5
(619)	5 Globaliseringen hjælper til at skabe fred i verden	1	2	3	4	5

(620)	6	Globaliseringen udgør en trussel mod den danske kultur	1	2	3	4	5
(621)	7	Globaliseringen er kun en god forretning for store virksomheder, ikke for borgerne	1	2	3	4	5
(622)	8	Globaliseringen medfører flere udenlandske investeringer i Danmark	1	2	3	4	5
(623)	9	Globaliseringen hjælper udviklingen i de mere fattige lande	1	2	3	4	5
(624)	10	Globaliseringen nødvendiggør, at man har fælles regler på verdensplan ("vores globale nabolag/worldwide governance")	1	2	3	4	5
(625)	11	Globaliseringen gør folk mere åbne over for fremmede kulturer	1	2	3	4	5

NEW

Q47b STILLES KUN I CY(tcc) - ØVRIGE GÅ TIL QA48a

QA47b

(VIS KORT A1 MED SKALA - KUN ÉT SVAR PR. LINJE)

		Fuldstændig enig				Ved ikke (LÆS IKKE OP)
--	--	------------------	--	--	--	------------------------

(626)	1		1	2	3	4	5
(627)	2		1	2	3	4	5

(628)	3		1	2	3	4	5
(629)	4		1	2	3	4	5
(630)	5		1	2	3	4	5
(631)	6		1	2	3	4	5
(632)	7		1	2	3	4	5
(633)	8		1	2	3	4	5
(634)	9		1	2	3	4	5
(635)	10		1	2	3	4	5
(636)	11		1	2	3	4	5

NEW

QA48a STILLES IKKE I CY(tcc) - CY(tcc) GÅ TIL QA48b

QA48a QA48a: Hvilket af følgende to forslag ligger tættest på din mening om globaliseringen?

(LÆS OP - KUN ET SVAR)

Globaliseringen er en god mulighed for danske virksomheder, fordi der bliver åbnet nye markeder op	(637)
Globaliseringen er en trussel mod beskæftigelsen og virksomhederne i Danmark	1
	2

Ved ikke (LÆS IKKE OP)

3

EB66.1 QA43

QA48b STILLES KUN I CY(tcc) - ØVRIGE GÅ TIL QA49a

QA48b Hvilket af følgende to forslag ligger tættest på din mening om globaliseringen?

(LÆS OP - KUN ÉT SVAR)

(638)

Ved ikke (LÆS IKKE OP)

1

2

3

NEW (BASED ON EB66.1 QA43)

QA49a STILLES TIL SPLIT A _ ØVRIGE GÅ TIL QA49b

QA49a QA49a: I hvilken grad er du enig eller uenig i følgende udsagn: EU er med til at beskytte os fra de negative sider af globaliseringen. (M)

(LÆS OP - KUN ET SVAR)

(639)

Fuldstændig enig
Tilbøjelig til at være enig
Tilbøjelig til at være uenig
Fuldstændig uenig
Ved ikke (LÆS IKKE OP)

1

2

3

4

5

EB67.2 QA30a

QA49b STILLES TIL SPLIT b - ØVRIGE GÅ TIL QA50

QA49b QA49b: I hvilken grad er du enig eller uenig i følgende udsagn: Europæiske borgere drager større fordel af de positive globaliseringseffekter på grund af EU.

(LÆS OP - KUN ÉT SVAR)

(640)

Fuldstændig enig

1

Tilbøjelig til at være enig	2
Tilbøjelig til at være uenig	3
Fuldstændig uenig	4
Ved ikke (LÆS IKKE OP)	5

EB67.2 QA30b

STILLES TIL ALLE

QA50 QA50: Ville du sige, at den europæiske økonomi klarer sig bedre, klarer sig dårligere eller klarer sig lige så godt som den økonomi?

	(LÆS OP)	Klarer sig bedre	Klarer sig dårligere	Klarer sig lige så godt	Ved ikke (LÆS IKKE OP)
--	----------	------------------	----------------------	-------------------------	------------------------

(641)	1	Amerikanske	1	2	3	4
(642)	2	Japanske	1	2	3	4
(643)	3	Kinesiske	1	2	3	4
(644)	4	Indiske	1	2	3	4
(645)	5	Russisk	1	2	3	4
(646)	6	Brasilianske	1	2	3	4

EB65.2 QC4 TREND MODIFIED

QA51a STILLES IKKE I CY(tcc) - CY(tcc) GÅ TIL QA51b

QA51a QA51a: Der er mange konsekvenser i forbindelse med globaliseringen af handlen. Hvad kommer du først til at tænke på, når du hører ordet "globalisering"?

(LÆS OP - KUN ET SVAR)

	(647)
Muligheder for danske virksomheder i forhold til nye afsætningsmarkeder	1
Udenlandske investeringer i Danmark	2
Flytning af nogle virksomheder til lande med billigere arbejdskraft	3
Øget konkurrence for danske virksomheder	4
Andet (LÆS IKKE OP)	5
Ved ikke (LÆS IKKE OP)	6

EB67.2 QA29a

QA51b STILLES KUN I CY(tcc) - ØVRIGE GÅ TIL QA52

--

QA51b	Der er mange konsekvenser i forbindelse med globaliseringen af handlen. Hvad kommer du først til at tænke på, når du hører ordet "globalisering"?
-------	---

(LÆS OP - KUN ET SVAR)

	(648)
	1
	2
Flytning af nogle virksomheder til lande med billigere arbejdskraft	3
	4
Andet (LÆS IKKE OP)	5
Ved ikke (LÆS IKKE OP)	6

EB67.2 QA29b

STILLES TIL ALLE

--

QA52	QA52: Hvilket af disse to synspunkter ligger tættest på dit eget? Generelt er det sådan, at virksomheder, der flytter ud...
------	---

(LÆS OP - KUN ET SVAR)

	(649)
Ikke har noget valg, medmindre de vil lukke	1
Gør det for at tjene flere penge	2
Ved ikke	3

EB64.2 QA57

QB STILLES KUN TIL EU27 - ØVRIGE GÅ TIL QC
--

DEMOGRAFI

D1	D1: Når folk taler om politik, bliver udtrykkene "venstre" og "højre" brugt. Hvor ville du placere dine synspunkter på denne skala?
----	---

(VIS KORT D1) - (INT.: PAS PÅ IKKE AT PÅVIRKE RESPONDENTENS SVAR - HVIS RESPONDENTEN TØVER; LÆS SPØRGSMÅLET OP IGEN)
--

										(1087-1088)
1	2	3	4	5	6	7	8	9	10	
Venstre									Højre	
1	2	3	4	5	6	7	8	9	10	

Nægter at svare (LÆS IKKE OP)	11
-------------------------------	----

Ved ikke (LÆS IKKE OP)	12
------------------------	----

EB69.1 D1

D2 STILLES KUN I EU27 - ØVRIGE GÅ TIL D7
--

D2	QD2: Til hvilket af følgende partier føler du dig nærmest, eller mindst fremmed for?
----	--

(LÆS OP - KUN ET SVAR)

	(1089-1090)
A. Socialdemokratiet	1
B. Det Radikale Venstre	2
C. Det Konservative Folkeparti	3
F. Socialistisk Folkeparti	4
K. Kristendemokraterne	5
O. Dansk Folkeparti	6
V. Venstre, Danmarks liberale parti	7
Y. Ny Alliance	8
Ø. Enhedslisten - de rød-grønne	9
	10
	11
	12
	13
	14
	15
Ingen (LÆS IKKE OP)	16
Andet (LÆS IKKE OP)	17
Ved ikke (LÆS IKKE OP)	18

NEW

INGEN SPØRGSMÅL D3 TIL D6

D7	D7: Hvilket af det følgende beskriver bedst din nuværende situation?
----	--

(VIS KORT D7 - LÆS OP - KUN ÉT SVAR)

	(1091-1092)
Gift	1
Gift igen	2
Ugift, bor for tiden sammen med en partner	3
Ugift, har aldrig boet sammen med en partner	4
Ugift, har før boet sammen med en partner, men bor alene nu	5
Skilt	6
Separeret	7
Enke/Enkemand	8

Andet (LÆS IKKE OP)	9
Nægter at svare (LÆS IKKE OP)	10

EB69.1 D7

D8 D8: Hvor gammel var du, da du afsluttede din fuldtidsuddannelse?

#####

(1093-1094)

--	--

EB69.1 D8

SPØRGSMÅL D9 UDGÅR

D10 D10: Respondentens køn

(1095)

Mand	1
Kvinde	2

EB69.1 D10

D11 D11: Hvad er din alder?

(1096-1097)

--	--

EB69.1 D11

SPØRGSMÅL D12 TIL D14 UDGÅR

D15b STILLES HVIS "RESPONDENTEN IKKE ER I LØNNET ARBEJDE FOR TIDEN" - KODE 1 TIL 4 I D15a

D15a D15a: Hvad er din nuværende beskæftigelse?

D15b D15b: Har du tidligere haft lønnet arbejde? Hvad var din sidste beskæftigelse?

	(1098-1099)	(1100-1101)
	D15a	D15b
	NUVÆRENDE BESKÆFTIGELSE	SIDSTE BESKÆFTIGELSE
IKKE ERHVERVSAKTIV		
Ansvarlig for daglige indkøb og pasning af hjemmet eller uden beskæftigelse for tiden, ikke-arbejdende	1	1
Studerende	2	2
Arbejdsløs eller midlertidigt ude af arbejde	3	3

Pensioneret eller ude af stand til at arbejde pga. sygdom	4	4
SELVSTÆNDIG		
Landmand	5	5
Fisker	6	6
Libertalt erhverv (advokat, praktiserende læge, revisor, arkitekt osv.)	7	7
Butiksindehaver, håndværksmester, andre selvstændige	8	8
Ejer (eventuelt medejer) af en virksomhed	9	9
LØNMODTAGER		
Libertalt erhverv (ansat læge, advokat, revisor, arkitekt)	10	10
Leder på højt niveau (administrerende direktør, direktør)	11	11
Leder på mellemniveau (afdelingsledere, lærere, teknikere på lederniveau)	12	12
Kontoransat, skrivebordsarbejde	13	13
Ansatt, ikke skrivebordsarbejde, men rejser omkring (f.eks. sælger, chauffør)	14	14
Ansatt i servicejob, det vil sige ikke skrivebordsarbejde, (f.eks. hospital, restaurant, politi, brandvæsen osv.)	15	15
Tilsynsførende, inspektør mv.	16	16
Faglært arbejder	17	17
Øvrige manuel arbejder (ufaglært), tjenestefolk	18	18
Har aldrig udført lønnet arbejde	19	19

EB69.1 D15a D15b

SPØRGSMÅL D16 TIL D24 UDGÅR

D25 D25: Bor du i...?

(LÆS OP)

(1102)

Landdistrikt eller landsby	1
Lille eller middelstor by	2
Stor by	3
Ved ikke (LÆS IKKE OP)	4

EB69.1 D25

SPØRGSMÅL D26 TIL D 39 UDGÅR

D40a D40a: Hvor mange personer på 15 år og derover bor der i din husstand, inklusiv dig selv?

(INT.: LÆS OP - NOTER)

(1103-1104)

--	--

EB69.1 D40a

D40b D40b: Hvor mange børn på under 10 år bor der i din husstand?

(INT.: LÆS OP - NOTER)

(1105-1106)

--	--

EB69.1 D40b

D40c D40c: Hvor mange børn på 10 - 14 år bor der i din husstand?

(INT.: LÆS OP - NOTER)

(1107-1108)

--	--

EB69.1 D40c

D41 D41: Hvor er du født?

(VIS KORT D41 - LÆS OP - KUN ÉT SVAR)

(1109)

I Danmark	1
I et andet EU-medlemsland	2
I Europa, men ikke i et EU-medlemsland	3
I Asien, Afrika eller Syd- og Mellemamerika	4
I Nordamerika (USA og Canada), i Japan eller i Stillehavsområdet	5
Nægter at svare (LÆS IKKE OP)	6

EB69.1 D41

D42 D42: Hvilket af de følgende udsagn passer på din situation?

(VIS KORT D42 LÆS OP - KUN ÉT SVAR)

(1110)

Din mor og far blev født i Danmark	1
En af dine forældre blev født i Danmark, og den anden blev født i et andet EU-medlemsland	2
Din mor og din far blev født i et andet EU-medlemsland	3
En af dine forældre blev født i Danmark, og den anden blev født uden for EU	4
Din mor og din far blev født uden for EU	5
En af dine forældre blev født i et andet EU-land og den anden uden for EU	6

Ved ikke/Nægter at svare (LÆS IKKE OP)

7

EB69.1 D42

D43a D43a: Er der en fastnettelefon i husstanden?

D43b D43b: Har du selv mobiltelefon?

	(1111)	(1112)
	D43a	D43b
	Fastnet	Mobil
Ja	1	1
Nej	2	2

EB69.1 D43a D43b

D46 D46: Hvilke af følgende ting har du i husstanden?

(VIS KORT - LÆS OP - FLERE SVAR MULIGT)

	(1113-1122)
Tv	1,
Dvdafspiller	2,
CD-afspiller	3,
Computer	4,
En internetforbindelse derhjemme	5,
Bil	6,
Lejlighed/hus, som du er blevet færdig med at betale ud	7,
Lejlighed/hus, som du betaler af på	8,
Ingen (LÆS IKKE OP)	9,
Ved ikke (LÆS IKKE OP)	10,

EB69.1 D46

INTERVIEWPROTOKOL

P1 Dato for interview

(1143-1144)

(1145-1146)

		DAG			MÅNED
--	--	-----	--	--	-------

EB69.1 P1

P2 PÅBEGYNDT KL.

(INT.: BRUG TIDINTERVAL 00:00 TIL 24:00)

(1147-1148)

(1149-1150)

		TIME			MINUTTER
--	--	------	--	--	----------

EB69.1 P2

P3 VARIGHED, MINUTTER

(1151-1153)

			MINUTTER
--	--	--	----------

EB69.1 P3

P4 Antal personer til stede under interviewet inklusive interviewer:

(1154)

To (respondent og interviewer)	1
Tre	2
Fire	3
Fem eller flere	4

EB69.1 P4

P5 Respondentens samarbejdsvillighed:

(1155)

Særdeles god	1
Ret god	2
Nogenlunde/middel	3
Dårlig	4

EB69.1 P5

P6 Urbanisering:

(Lokale koder)

(1156-1157)

--	--

EB69.1 P6

P7 Geografi:

(Lokale koder)

(1158-1159)

--	--

EB69.1 P7

P8 Postnummer

(1160-1167)

--	--	--	--	--	--	--	--

EB69.1 P8

P9 Samplingpoint

(1168-1175)

--	--	--	--	--	--	--	--

EB69.1 P9

P10 Interviewernr.

(1176-1183)

--	--	--	--	--	--	--	--

EB69.1 P10

P11 Vægtningsfaktor

(1184-1191)

--	--	--	--	--	--	--	--

EB69.1 P11

STILLES KUN i LU, BE, ES, FI, EE, LV og MT

P13

(1192)

1

2

3

EB69.1 P13