

ΕΥΡΩΒΑΡΟΜΕΤΡΟ 69

ΚΟΙΝΗ ΓΝΩΜΗ ΣΤΗΝ ΕΥΡΩΠΑΙΚΗ ΕΝΩΣΗ

ΑΝΟΙΞΗ 2008

ΕΘΝΙΚΗ ΕΚΘΕΣΗ

ΚΥΠΡΟΣ

(ΠΕΡΙΟΧΕΣ ΕΛΕΓΧΟΜΕΝΕΣ ΑΠΟ ΤΗΝ
ΚΥΒΕΡΝΗΣΗ ΤΗΣ ΚΥΠΡΙΑΚΗΣ ΔΗΜΟΚΡΑΤΙΑΣ)

Η έρευνα αυτή έγινε κατόπιν αιτήματος και υπό το συντονισμό της Γενικής Διεύθυνσης Επικοινωνίας της Ευρωπαϊκής Επιτροπής.

Η ανάλυση αυτή έγινε για την Αντιπροσωπεία της Ευρωπαϊκής Επιτροπής στην Κύπρο.

Το κείμενο αυτό δεν εκφράζει τις θέσεις της Ευρωπαϊκής Επιτροπής. Οι ερμηνείες ή οι απόψεις της παρούσας ανάλυσης εκφράζουν αποκλειστικά και μόνο την άποψη του συντάκτη.

ΠΙΝΑΚΑΣ ΠΕΡΙΕΧΟΜΕΝΩΝ

ΕΙΣΑΓΩΓΗ	3
ΣΥΝΟΠΤΙΚΑ ΑΠΟΤΕΛΕΣΜΑΤΑ	4
ΧΑΡΑΚΤΗΡΙΣΤΙΚΑ ΔΕΙΓΜΑΤΟΣ	9
 ΑΝΑΛΥΤΙΚΑ ΑΠΟΤΕΛΕΣΜΑΤΑ	 10
ΜΕΡΟΣ 1: Η ΖΩΗ ΣΤΗΝ ΚΥΠΡΟ	10
1.1 Προσωπική κατάσταση και προσδοκίες	11
1.1.1 Ικανοποίηση από τη ζωή	11
1.1.2 Μελλοντικές προσδοκίες	13
1.2 Κυριότερα προβλήματα που αντιμετωπίζει η χώρα	14
1.3 Εμπιστοσύνη στους θεσμούς	16
 ΜΕΡΟΣ 2: ΕΥΡΩΠΑΙΟΙ ΚΑΙ ΕΥΡΩΠΑΪΚΗ ΕΝΩΣΗ	 20
2.1 Απόψεις πολιτών για την Ευρωπαϊκή Ένωση	20
2.1.1 Εμπιστοσύνη στους Ευρωπαϊκούς θεσμούς	20
2.1.2 Θέση για τη συμμετοχή της Κύπρου στην Ευρωπαϊκή Ένωση	22
2.1.3 Οφέλη από την συμμετοχή της Κύπρου στην Ευρωπαϊκή Ένωση	23
2.1.4 Εικόνα της Ευρωπαϊκής Ένωσης	24
2.1.5 Αντίληψη για την Ευρωπαϊκή Ένωση	26
2.2 Επίπεδο Γνώσεων	27
2.2.1 Γνώση για τους θεσμούς της Ευρωπαϊκής Ένωσης	27
2.2.2 Αντιληπτό επίπεδο γνώσεων	28
2.3 Ευρωπαϊκή Πολιτική και Ενοποίηση	29
2.3.1 Αντίληψη για την Ευρωπαϊκή Πολιτική και Ενοποίηση	29
2.3.2 Προτεραιότητες της Ευρωπαϊκής Ένωσης	31
2.3.3 Μελλοντικές προσδοκίες	32
2.4 Η Διεύρυνση της Ευρωπαϊκής Ένωσης	34
2.4.1 Γενική αντίληψη για την διεύρυνση	34
2.5 Παγκοσμιοποίηση	36
2.5.1 Γενική αντίληψη για την παγκοσμιοποίηση	36
2.5.2 Η Ευρωπαϊκή Ένωση και η παγκοσμιοποίηση	38
 Τεχνικές Προδιαγραφές	 40

Η Εθνική Έκθεση για την Αντιπροσωπεία της Ευρωπαϊκής Επιτροπής στην Κύπρο (περιοχές ελεγχόμενες από την Κυβέρνηση της Κυπριακής Δημοκρατίας) ετοιμάστηκε από την εταιρεία newswatch.

ΕΙΣΑΓΩΓΗ

Μεταξύ της 25^{ης} Μαρτίου και της 4^{ης} Μαΐου 2008, η κοινοπραξία TNS Opinion and Social, μεταξύ της Taylor Nelson Sofres και της EOS Gallup διεξήγαγε το 69.2 κύμα του Ευρωβαρόμετρου για λογαριασμό της Ευρωπαϊκής Επιτροπής, της Γενικής Διεύθυνσης Επικοινωνίας, σφυγμομέτρηση γνώμης.

Η έρευνα διεξήχθη παράλληλα στα 27 κράτη μέλη της Ευρωπαϊκής Ένωσης, καλύπτοντας δημογραφικά τον πληθυσμό των αντίστοιχων εθνικοτήτων των κρατών μελών της Ευρωπαϊκής Ένωσης, που ζει στη κάθε χώρα, ηλικίας 15 χρονών και άνω. Το Ευρωβαρόμετρο 69.2 διεξήχθη επίσης στις τρεις υποψήφιες για ένταξη χώρες (Κροατία, Τουρκία και Πρώην Γιουγκοσλαβική Δημοκρατία της Μακεδονίας). Η επιλογή του δείγματος σε όλες τις χώρες βασίστηκε στην τυχαία πολυσταδιακή δειγματοληψία.

Στην Κύπρο, στην έρευνα που διεξήχθη στις περιοχές υπό τον έλεγχο της Κυπριακής Δημοκρατίας και στο τυχαία επιλεγμένο δείγμα συμμετείχαν 504 άτομα. Ξεχωριστή έρευνα διεξήχθη στις περιοχές μη ελεγχόμενες από την κυβέρνηση της Κυπριακής Δημοκρατίας. Η συλλογή των στοιχείων πραγματοποιήθηκε με προσωπικές συνεντεύξεις με τη βοήθεια τυποποιημένου ερωτηματολογίου.

Η έρευνα πεδίου, στις περιοχές υπό τον έλεγχο της Κυπριακής Δημοκρατίας, πραγματοποιήθηκε από τη Synovate μεταξύ 31^{ης} Μαρτίου και 24^{ης} Απριλίου 2008.

Στην ανάλυση που ακολουθεί παρουσιάζονται περιφραστικά και απεικονιστικά, όπου κρίνεται σκόπιμο, οι θέσεις και οι απόψεις των ερωτηθέντων.

Επίσης, παρατίθενται συγκριτικά στοιχεία της Κυπριακής και της Ευρωπαϊκής κοινής γνώμης (EE27) με σκοπό να εντοπιστούν και να αξιολογηθούν σημαντικές αποκλίσεις και διαφοροποιήσεις των απόψεων των πολιτών της Κυπριακής Δημοκρατίας από το σύνολο των Ευρωπαίων πολιτών.¹

Επιπλέον στην παρούσα έκθεση καταγράφονται και αποτυπώνονται συγκρίσεις των αποτελεσμάτων για κοινά θέματα που εξετάστηκαν στα πλαίσια ερευνών που πραγματοποιήθηκαν σε διαφορετικές χρονικές περιόδους.

¹ Λόγω διαφορετικών μεθόδων προσέγγισης [στρογγυλέματος] των αριθμών στις γραφικές παραστάσεις, οι αριθμοί που παρουσιάζονται δυνατόν να διαφέρουν κατά μια μονάδα από το αντίστοιχο σύνολο στους πίνακες.

ΣΥΝΟΠΤΙΚΑ ΑΠΟΤΕΛΕΣΜΑΤΑ

A. Η Ζωή στην Κύπρο

Το Ευρωβαρόμετρο 69.2 είναι η όγδοη έρευνα της σειράς Ευρωβαρομέτρων που διεξάγεται στην Κύπρο μετά την ένταξη της στην Ευρωπαϊκή Ένωση. Η Κύπρος εντάχθηκε στην Ευρωπαϊκή Ένωση με άλυτο το κυπριακό πρόβλημα και με εφαρμογή του Ευρωπαϊκού Κεκτημένου μόνο στις περιοχές που ελέγχονται από την κυβέρνηση της Κυπριακής Δημοκρατίας.

Η έρευνα διενεργήθηκε μεταξύ 31 Μαρτίου και 24 Απριλίου, μια περίοδο πολύ σύντομα μετά τις προεδρικές εκλογές του 2008 (Φεβρουάριος) και την ένταξη της Κύπρου στην Ευρωζώνη (Ιανουάριος).

Τα κύρια πολιτικά γεγονότα που κυριαρχούσαν στα μέσα μαζικής ενημέρωσης την περίοδο αυτή αφορούσαν την συμφωνία της 21^{ης} Μαρτίου μεταξύ των ηγετών των δυο κοινοτήτων και την έναρξη των εργασιών των τεχνικών επιτροπών και ομάδων εργασίας για το Κυπριακό, το άνοιγμα του οδοφράγματος στην οδό Λήδρας στην Λευκωσία, τον διορισμό νέου ειδικού αντιπροσώπου του ΟΗΕ στην Κύπρο και την επίσκεψη του αρχηγού του Τουρκικού Επιτελείου Στρατού και του αρχηγού του Τουρκικού Στρατού Ξηράς στις περιοχές που δεν ελέγχονται από την Δημοκρατία.

Σε ένα δεύτερο επίπεδο κυριαρχούσε η ανησυχία για την παρατεταμένη ανομβρία και οι αποφάσεις για περικοπές νερού, το κύμα σκόνης στην ατμόσφαιρα καθώς και η ανοδική πορεία της τιμής του πετρελαίου, η αύξηση των τιμών πετρελαιοειδών και βασικών καταναλωτικών αγαθών σε συνδυασμό με τους πιο αργούς ρυθμούς ανάπτυξης τόσο στην Κυπριακή όσο και στην Ευρωπαϊκή οικονομία.

Αυτή την περίοδο κυριάρχησε επίσης η συζήτηση για εναλλακτικές πηγές ενέργειας καθώς και για την παροχή φυσικού αερίου και οι συνεχόμενες συλλήψεις λαθρομεταναστών και θέματα μετανάστευσης γενικότερα. Επίσης απασχόλησαν τα μέσα μαζικής ενημέρωσης η πολιτική κρίση στην Τουρκία με την προσαγωγή του κυβερνώντος κόμματος στο ανώτατο συνταγματικό δικαστήριο, οι επισκέψεις αξιωματούχων από Ευρωπαϊκές χώρες στις μη ελεγχόμενες από την κυβέρνηση περιοχές, οι διαβουλεύσεις για μεταρρυθμίσεις στο σύστημα κοινωνικών ασφαλίσεων σε πολλές Ευρωπαϊκές χώρες, οι εξεγέρσεις στο Θιβέτ και τα επεισόδια στην μεταφορά της Ολυμπιακής Φλόγας, και η συζήτηση για υιοθέτηση της Μεταρρυθμιστικής Συνθήκης από χώρες μέλη της ΕΕ. Σε μικρότερο βαθμό απασχόλησαν τα μέσα μαζικής ενημέρωσης οι εκλογές στην Σερβία, η απόφαση του Πανεπιστημίου Κύπρου για την εισδοχή φοιτητών με βάση διεθνής εξετάσεις, και η εργασιακή κρίση στις Κυπριακές Αερογραμμές.

Οι πολίτες είναι ικανοποιημένοι από τη ζωή τους:

- Η συντριπτική πλειοψηφία των πολιτών (90%) νιώθει ικανοποίηση από τη ζωή που περνά.
- Το επίπεδο ικανοποίησης των πολιτών έχει αυξηθεί κατά 5% από τα επίπεδα του τελευταίου Ευρωβαρόμετρου πριν έξι μήνες, το Φθινόπωρο του 2007.
- Παρουσιάζεται οριακή άνοδος του ποσοστού του πληθυσμού που δηλώνει πολύ ικανοποιημένο (1%).

Ένας μεγάλος αριθμός πολιτών δεν αναμένουν αλλαγές μέσα στους επόμενους δώδεκα μήνες όσον αφορά την προσωπική τους κατάσταση:

- Για τη ζωή γενικά το 47% των πολιτών αναμένει ότι θα παραμείνει η ίδια, 36% ότι θα καλυτερεύσει και 10% ότι θα χειροτερέψει. Σημαντική αύξηση παρουσιάζει το ποσοστό που αναμένει βελτίωση της προσωπικής κατάστασης σε σχέση με το Φθινόπωρο του 2007 (13%).
- Για την οικονομική κατάσταση του νοικοκυριού το 52% δεν προβλέπει κάποιες αλλαγές, 16% αναμένει ότι θα καλυτερεύσει και 30% ότι θα χειροτερέψει.
- Για τις προσωπικές συνθήκες εργοδότησης έξι στους δέκα (61%) πολίτες προβλέπουν σταθερότητα. Το 15% αναμένει βελτίωση και 7% ότι οι συνθήκες θα χειροτερεύσουν.
- Διαχρονικά οι βραχυπρόθεσμες προσδοκίες των πολιτών για τα προσωπικά τους θέματα παρουσιάζουν μικρές διαφοροποιήσεις. Ωστόσο, η σημαντική αύξηση αυτών που αναμένουν βελτίωση για τη ζωή γενικά είναι πιθανό να είναι συνδεδεμένο σε κάποιο βαθμό με την προσδοκία αλλαγής του πολιτικού κλίματος μετά την εκλογή της νέας κυβέρνησης.

Επικρατεί απαισιόδοξο κλίμα για την οικονομική εξέλιξη της χώρας και για τις συνθήκες εργοδότησης:

- Η πλειοψηφία των πολιτών αναμένουν ότι τόσο η οικονομία της χώρας (48%), όσο και οι συνθήκες εργοδότησης (42%, Φθινόπωρο 2007 43%) θα χειροτερέψουν μέσα στους επόμενους 12 μήνες. Μόνο 16% πιστεύουν ότι η οικονομία της χώρας θα βελτιωθεί, 30% πιστεύουν ότι θα παραμείνει η ίδια. (Το κλίμα είναι ελαφρώς πιο αισιόδοξο σε σύγκριση με το Ευρωβαρόμετρο του Φθινοπώρου του 2007).

Τα δύο κυριότερα προβλήματα που ανησυχούν περισσότερο σήμερα τους πολίτες της Κύπρου παραμένουν η άνοδος των τιμών (28%) και η εγκληματικότητα (35%). Ένα μεγάλο ποσοστό (36%) απάντησε άλλο πρόβλημα.

Οι μισοί Κύπριοι πολίτες (50%) πιστεύουν ότι τα πράγματα γενικά οδεύουν προς την σωστή κατεύθυνση στην Κύπρο.

- Μόνο το 22% απάντησε ότι τα πράγματα οδεύουν προς την λάθος κατεύθυνση. Το ποσοστό αυτών που απάντησαν θετικά παρουσιάζει αύξηση 28% από το Φθινόπωρο του 2007 (22%).

Παρατηρείται σημαντική αύξηση στο βαθμό εμπιστοσύνης που τρέφουν οι πολίτες στην Κυπριακή Κυβέρνηση και την Κυπριακή Βουλή:

- Η εμπιστοσύνη των πολιτών προς την Κυπριακή Κυβέρνηση παρουσιάζεται αυξημένη στο 69% σε σύγκριση με τα προηγούμενα Ευρωβαρόμετρα του Φθινοπώρου 2007 (49%) και της Άνοιξης 2007 (64%) ενώ είναι αυξημένη και η εμπιστοσύνη προς την Κυπριακή Βουλή στο 69% (Φθινόπωρο 2007 49%, Άνοιξη 2007 67%).

Οι πολίτες είναι μάλλον μοιρασμένοι όσο αφορά την τάση τους να εμπιστευτούν τις εφημερίδες. 50% τις εμπιστεύονται, 42% τείνουν να μην τις εμπιστεύονται (στην ΕΕ27 τα αντίστοιχα ποσοστά είναι 44% και 50%). Το 66% των πολιτών της Κύπρου εμπιστεύονται την τηλεόραση, ποσοστό ψηλότερο από το 53% της ΕΕ27. Το 28% εμπιστεύονται το διαδίκτυο (36% στην ΕΕ27) , 36% τείνουν να μην το εμπιστευθούν με ένα σημαντικό (μειωμένο από το 41% του Φθινοπώρου) 36% να μην απαντούν.

Οι πολίτες εξακολουθούν να έχουν ψηλό βαθμό εμπιστοσύνης προς την Ευρωπαϊκή Ένωση:

- Η πλειοψηφία των πολιτών 71% εμπιστεύεται την Ευρωπαϊκή Ένωση (κατά πολύ αυξημένο από το 55% του Φθινοπώρου). Σημαντικό το ότι ο βαθμός εμπιστοσύνης προς την Ευρωπαϊκή Ένωση στην Κύπρο είναι κατά πολύ υψηλότερος από τον μέσο όρο της Ευρωπαϊκής Ένωσης (50%).

B. Ευρωπαίοι και Ευρωπαϊκή Ένωση

Οι πολίτες στην πλειοψηφία τους εμπιστεύονται τους βασικούς θεσμούς της Ευρωπαϊκής Ένωσης:

- Την εμπιστοσύνη του προς το Ευρωπαϊκό Κοινοβούλιο εκφράζει το 65% των πολιτών, προς την Ευρωπαϊκή Επιτροπή το 63%, προς το Συμβούλιο της Ευρωπαϊκής Ένωσης το 63% και προς την Ευρωπαϊκή Κεντρική Τράπεζα το 64%. Όλα τα ποσοστά παρουσίασαν άνοδο σε σχέση με το Φθινόπωρο του 2007, και εξακολουθούν να βρίσκονται κατά πολύ πιο ψηλά από τον μέσο όρο της ΕΕ27.

Θετική θεωρείται η συμμετοχή της Κύπρου στην Ευρωπαϊκή Ένωση από τους μισούς σχεδόν πολίτες που διαμένουν στις ελεγχόμενες από την Κυπριακή Δημοκρατία περιοχές. 52% των ερωτηθέντων πιστεύουν ότι η συμμετοχή της Κύπρου στην Ευρωπαϊκή Ένωση είναι κάτι θετικό, 32% ότι είναι κάτι ούτε θετικό ούτε αρνητικό, ενώ το 15% κάτι αρνητικό.

- Το ποσοστό με θετική άποψη είναι αυξημένο σε σύγκριση με το προηγούμενο Ευρωβαρόμετρο κατά 12%. Αυτό είναι δυνατό να οφείλεται στην άμεση επίδραση που είχε η ομαλή εισαγωγή του ευρώ στην Κύπρο από την αρχή του χρόνου.
- Η Κύπρος κατέχει το δέκατο τρίτο χαμηλότερο ποσοστό θετικής άποψης για τη συμμετοχή της χώρας στην Ευρωπαϊκή Ένωση, ίσο με τον Ευρωπαϊκό μέσο όρο.

Σημαντική αύξηση 18% παρουσιάζει το ποσοστό που πιστεύει ότι η Κύπρος γενικά έχει αποκομίσει οφέλη από την ένταξη στην Ευρωπαϊκή Ένωση:

- 55% των πολιτών πιστεύουν ότι η Κύπρος έχει ωφεληθεί από την ένταξη στην Ευρωπαϊκή Ένωση. Το ποσοστό αυτό είναι μια ποσοστιαία μονάδα πάνω τον μέσο όρο της ΕΕ27 (54%), και παρουσιάζει άνοδο 18 μονάδων από το Φθινόπωρο του 2007. Το ποσοστό που πιστεύει το αντίθετο βρίσκεται στο 35%, κάτω κατά 17% από το 52% του Φθινοπώρου.

Πέραν από τους μισούς πολίτες (58%) δηλώνουν ότι έχουν θετική εικόνα για την Ευρωπαϊκή Ένωση:

- Το ποσοστό με θετική άποψη είναι ψηλότερο των ποσοστών που πιστεύουν ότι η συμμετοχή της Κύπρου είναι ένα 'καλό πράγμα' (52%) και ότι γενικά η χώρα έχει ωφεληθεί από την ένταξη (55%). Η τάση αυτή στην αξιολόγηση της Ευρωπαϊκής Ένωσης καταγράφηκε και κατά τα προηγούμενα Ευρωβαρόμετρα.

Περισσότεροι από τους μισούς πολίτες που διαμένουν στις περιοχές υπό τον έλεγχο της Κυπριακής Δημοκρατίας δηλώνουν ότι καταλαβαίνουν τον τρόπο λειτουργίας της Ευρωπαϊκής Ένωσης:

- Με το 65% των πολιτών (αύξηση 10 μονάδων από το Φθινόπωρο 2007) να δηλώνει ότι καταλαβαίνει τον τρόπο λειτουργίας της Ευρωπαϊκής Ένωσης, η Κύπρος συγκαταλέγεται πρώτη ανάμεσα των χωρών κρατών μελών με τα ψηλότερα δεδηλωμένα ποσοστά αντίληψης του τρόπου λειτουργίας της Ευρωπαϊκής Ένωσης. Αυτή επίδοση 'αυτοπεποίθησης' μπορεί να αποδοθεί στην προβολή που έτυχαν την περίοδο που προηγήθηκε της ένταξης της Κύπρου στην ευρωζώνη, τόσο τα θεσμικά όργανα όσο και οι διαδικασίες αποφάσεων της Ε.Ε. σε σχέση με την εισαγωγή του ευρώ.

Οι περισσότεροι πολίτες στις περιοχές υπό τον έλεγχο της Κυπριακής Δημοκρατίας έχουν ακούσει για τους θεσμούς της Ευρωπαϊκής Ένωσης:

- Σε απόλυτη πλειοψηφία οι πολίτες των περιοχών υπό τον έλεγχο της Κυπριακής Δημοκρατίας έχουν ακούσει για το Ευρωπαϊκό Κοινοβούλιο (90%), την Ευρωπαϊκή Επιτροπή (87%), το Συμβούλιο της Ευρωπαϊκής Ένωσης (85%) και για την Ευρωπαϊκή Κεντρική Τράπεζα (83%).

Σε ερώτηση αν διάβασαν πρόσφατα στις εφημερίδες ή άκουσαν στο ραδιόφωνο ή στην τηλεόραση ή είδαν στο Διαδίκτυο οτιδήποτε σχετικά με την προεδρία του Συμβουλίου της Ευρωπαϊκής Ένωσης από την Σλοβενία ή την Γαλλία οι Κύπριοι, καθώς και οι Ευρωπαίοι πολίτες στο σύνολο τους, παρουσιάζονται ανενήμεροι.

- Μόλις 27% του δείγματος απάντησε ότι γνωρίζει για την προεδρία της Σλοβενίας και 29% για την επερχόμενη προεδρία της Γαλλίας. Τα αντίστοιχα ποσοστά στην ΕΕ27 είναι 20% και 27% αντίστοιχα.

Κύρια προτεραιότητα της Ευρωπαϊκής Ένωσης και των θεσμών της οργάνων, κατά την άποψη των Κυπρίων πολιτών πρέπει να είναι η καταπολέμηση της εγκληματικότητας (34%). Ακολουθούν τα περιβαλλοντικά ζητήματα (33%) και η εξωτερική πολιτική (33%). Αντίστοιχα, οι κύριες προτεραιότητες που θέτουν οι Ευρωπαίοι πολίτες στο σύνολο τους είναι η καταπολέμηση της εγκληματικότητας και τα περιβαλλοντικά ζητήματα (33%) και τα ζητήματα μετανάστευσης (32%), ενώ το ενεργειακό θεωρεί προτεραιότητα το 30%.

Οι Κύπριοι πολίτες είναι υπέρ της νομισματικής ένωσης με κοινό νόμισμα το Ευρώ. 59% των Κυπρίων είναι υπέρ της νομισματικής ένωσης με το 37% να είναι κατά. Τα αντίστοιχα ποσοστά στην Ευρωπαϊκή Ένωση των 27 κρατών μελών είναι 60% υπέρ και 33% κατά. Το πιο ψηλό ποσοστό καταγράφεται στην Σλοβενία με 90% υπέρ και το πιο χαμηλό στο Ηνωμένο Βασίλειο με 26% υπέρ.

Το 64% των Κυπρίων πολιτών είναι υπέρ της περαιτέρω διεύρυνσης της Ευρωπαϊκής Ένωσης με το 23% εναντίον.

- Στην ΕΕ27, το θέμα της διεύρυνσης της Ευρωπαϊκής Ένωσης βρίσκει θετική ανταπόκριση στο 47% (39% εναντίον).
- Στο θέμα της κοινής εξωτερικής πολιτικής μεταξύ των κρατών μελών της Ε.Ε. οι Κύπριοι πολίτες τάσσονται υπέρ κατά 86% (9% εναντίον), και στην κοινή πολιτική άμυνας και ασφάλειας υπέρ κατά 94% (3% εναντίον).

24% των Κυπρίων πιστεύουν ότι η παγκοσμιοποίηση αποτελεί μια καλή ευκαιρία για τις Κυπριακές εταιρείες σε σχέση με το άνοιγμα νέων αγορών, ενώ το 62% πιστεύουν ότι η παγκοσμιοποίηση αποτελεί ένα κίνδυνο για την εργοδότηση και τις επιχειρήσεις στην Κύπρο.

- 42% πιστεύουν ότι η Ευρωπαϊκή Ένωση βοηθά στο να μας προστατεύει από τις αρνητικές συνέπειες της παγκοσμιοποίησης ενώ το 35% πιστεύει το αντίθετο.
- Το 35% πιστεύουν ότι παγκοσμιοποίηση σημαίνει αυξημένος ανταγωνισμός για τις Κυπριακές εταιρείες, και το 27% πιστεύουν ότι σημαίνει ξένες επενδύσεις στην Κύπρο.

Χαρακτηριστικά δείγματος

Φύλο	
Άντρες	49%
Γυναίκες	51%

Θα λέγατε ότι ζείτε σε...	
Αγροτική περιοχή ή χωριό	35%
Μικρή ή μεσαίου μεγέθους πόλη	65%
Μεγάλη πόλη	0%

Ποια από τα ακόλουθα αγαθά έχετε;	
Τηλεόραση	99%
Συσκευή DVD	61%
Συσκευή CD	55%
Σταθερό τηλέφωνο στο νοικοκυριό	89%
Κινητό τηλέφωνο	89%
Ηλεκτρονικό υπολογιστή	62%
Πρόσβαση στο διαδίκτυο στο σπίτι	48%
Αυτοκίνητο	90%
Διαμέρισμα/σπίτι το οποίο έχετε αποπληρώσει	71%
Διαμέρισμα/σπίτι το οποίο δεν έχετε ακόμη αποπληρώσει	15%

ΑΝΑΛΥΤΙΚΑ ΑΠΟΤΕΛΕΣΜΑΤΑ

ΜΕΡΟΣ 1: Η ΖΩΗ ΣΤΗΝ ΚΥΠΡΟ

Το Ευρωβαρόμετρο 69.2 είναι η όγδοη έρευνα της σειράς Ευρωβαρομέτρων που διεξάγεται στην Κύπρο μετά την ένταξη της στην Ευρωπαϊκή Ένωση. Η Κύπρος εντάχθηκε στην Ευρωπαϊκή Ένωση με άλυτο το κυπριακό πρόβλημα και με εφαρμογή του Ευρωπαϊκού Κεκτημένου μόνο στις περιοχές τις ελεγχόμενες από την κυβέρνηση της Κυπριακής Δημοκρατίας. Στο κεφάλαιο αυτό μέσα από μια σειρά εισαγωγικών ερωτημάτων αντικατοπτρίζονται οι απόψεις και οι προσδοκίες των πολιτών που διαμένουν στις περιοχές υπό τον έλεγχο της Κυπριακής Δημοκρατίας σε θέματα σχετικά με τη ζωή και την οικονομική κατάσταση, τόσο των ιδίων προσωπικά, όσο και σε θέματα που αφορούν την χώρα ευρύτερα.

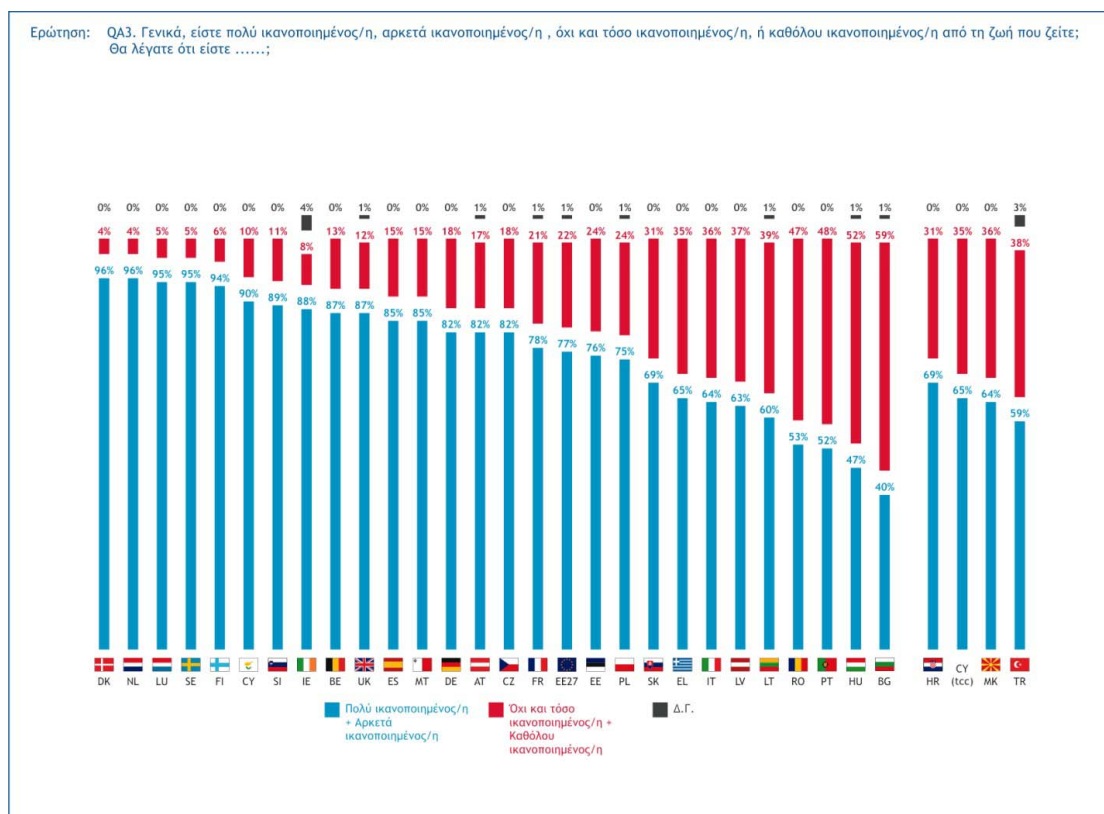
1.1 Προσωπική κατάσταση και προσδοκίες

1.1.1 Ικανοποίηση από τη ζωή

Ερ.Α3: Γενικά θα λέγατε ότι είστε πολύ ικανοποιημένος/η, σχετικά ικανοποιημένος/η, όχι πολύ ικανοποιημένος/η, καθόλου ικανοποιημένος/η με τη ζωή σας;

Οι πολίτες που διαμένουν στις περιοχές υπό τον έλεγχο της Κυπριακής Δημοκρατίας στην πλειοψηφία τους είναι ικανοποιημένοι από τη ζωή τους γενικά (32% πολύ ικανοποιημένοι και 58% σχετικά ικανοποιημένοι).

Ο βαθμός ικανοποίησης σχετίζεται άμεσα με την ηλικία. Το ποσοστό των ικανοποιημένων πολιτών είναι μεγαλύτερο μεταξύ της νεαρότερης ηλικιακής ομάδας 15-24 (96%) και μειώνεται σταδιακά με την αύξηση της ηλικίας, με το ποσοστό στις ηλικίες 55+ να βρίσκεται στο 81%.

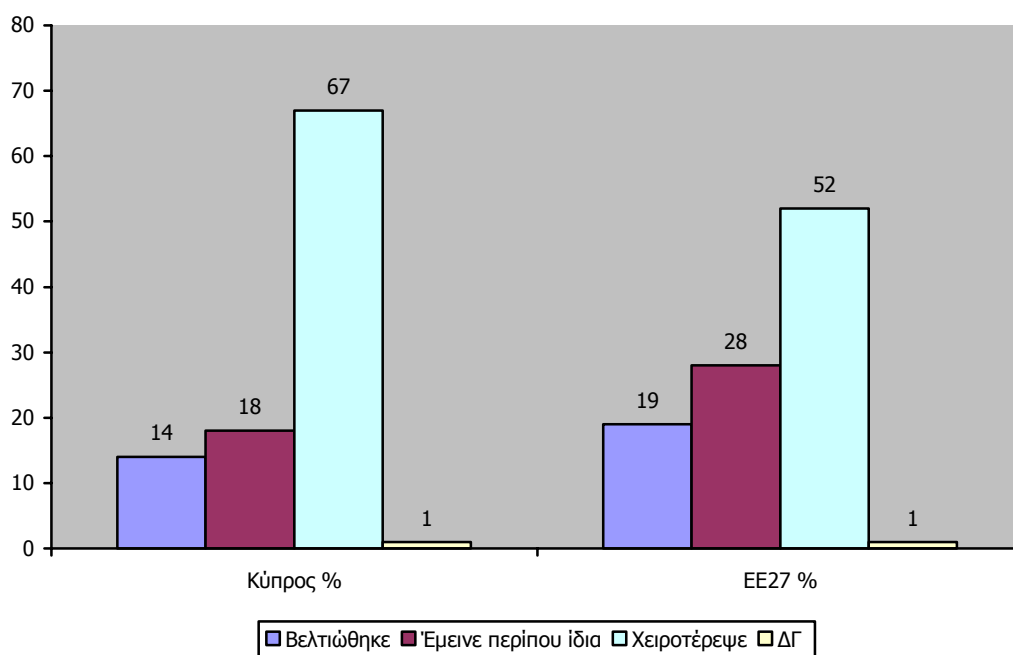


Το επίπεδο ικανοποίησης των πολιτών παρουσιάζει μικρή μεταβολή από τα επίπεδα που καταγράφηκαν κατά τα προηγούμενα Ευρωβαρόμετρα. Από το Ευρωβαρόμετρο του Φθινοπώρου του 2007 υπάρχει μια μετατόπιση από το 'όχι πολύ' και το 'καθόλου' στο 'πολύ' και στο 'σχετικά' της τάξης του 5%.

Το σύνολο των Κυπρίων πολιτών που δηλώνει πολύ και σχετικά ικανοποιημένο (90%) είναι αρκετά ψηλότερο από τον κοινοτικό μέσο όρο που είναι στο 77%. Οι Δανοί και οι Ολλανδοί (96%) παρουσιάζονται περισσότερο ικανοποιημένοι ενώ οι Βούλγαροι (59%) και οι Ούγγροι (52%) οι πιο δυσαρεστημένοι.

Σε ερώτηση σχετικά με την αγοραστική τους δύναμη, το 67% των Κυπρίων πιστεύουν ότι αυτή μειώθηκε τα τελευταία πέντε χρόνια. Μόλις το 14% πιστεύει ότι η αγοραστική του δύναμη βελτιώθηκε και 18% ότι παραμένει η ίδια. Στην ΕΕ27 το 52% πιστεύει ότι η αγοραστική του δύναμη μειώθηκε, 19% ότι βελτιώθηκε και 28% ότι παραμένει η ίδια. Σημαντικό στοιχείο το ότι μόνο στην Σουηδία, Δανία και Εσθονία πέραν του 50% των πολιτών πιστεύουν ότι η αγοραστική τους δύναμη βελτιώθηκε (56%, 52% και 51% αντίστοιχα), ενώ το πιο χαμηλό ποσοστό συναντάται στην Ιταλία με μόλις 5% του πληθυσμού να πιστεύει το ίδιο. Πιο αρνητικοί είναι οι Γερμανοί όπου το 70% πιστεύει ότι η αγοραστική τους δύναμη μειώθηκε ενώ η Κύπρος είναι η τρίτη πιο αρνητική χώρα στην ΕΕ27 μαζί με το Βέλγιο. (Ερ.Α27)

Η αγοραστική μου δύναμη τα τελευταία πέντε χρόνια:



58% των πολιτών δηλώνουν ότι δυσκολεύονται να πληρώσουν όλους τους λογαριασμούς τους στο τέλος του μήνα. Από αυτούς το 31% τείνουν να συμφωνήσουν ότι δυσκολεύονται και το 27% συμφωνούν απόλυτα. Από την τελευταία φορά που τέθηκε αυτό το ερώτημα (Ευρωβαρόμετρο 65.1, Άνοιξη 2006), τα ποσοστά αυτών που δεν πιστεύουν ότι δυσκολεύονται σημείωσαν πτώση 6% ενώ αυτών που πιστεύουν το αντίθετο άνοδο της τάξης του 15%. Στην ΕΕ27 η πλειοψηφία (50%) δηλώνει ότι δεν δυσκολεύεται, ενώ το 47% ότι δυσκολεύεται. (Ερ.Α28)

Η εικόνα αυτή είναι αντιπροσωπευτική της αύξησης των τιμών του πετρελαίου και βασικών καταναλωτικών αγαθών και την επίδραση που είχαν αυτές οι αυξήσεις στην καθημερινότητα των πολιτών.

1.1.2 Μελλοντικές προσδοκίες

Ερ.Α4α: Τι αναμένετε για τους επόμενους 12 μήνες: Οι επόμενοι δώδεκα μήνες θα είναι καλύτεροι, χειρότεροι ή το ίδιο όσον αφορά...;

Οι περισσότεροι πολίτες που διαμένουν στις περιοχές υπό τον έλεγχο της Κυπριακής Δημοκρατίας δεν αναμένουν αλλαγές μέσα στους επόμενους δώδεκα μήνες όσον αφορά την προσωπική τους κατάσταση. Πιο συγκεκριμένα, για τη ζωή γενικά το 47% των πολιτών αναμένει ότι θα παραμείνει η ίδια, 36% ότι θα καλυτερεύσει και 10% ότι θα χειροτερεύσει.

	Καλύτερη %	Χειρότερη %	Το ίδιο %	ΔΓ %
Τη ζωή σας γενικά	36	10	47	7
Την οικονομική κατάσταση στην Κύπρο	16	48	30	6
Την οικονομική κατάσταση του νοικοκυριού σας	16	30	52	2
Τις συνθήκες εργοδότησης στην Κύπρο	14	42	34	10
Τις προσωπικές σας συνθήκες εργοδότησης	15	7	61	17

Παρατηρείται μια άνοδος από το Φθινόπωρο του 2007 σε αυτούς που πιστεύουν ότι η ζωή γενικά θα καλυτερεύσει, από το 23% στο 36%. Ταυτόχρονα παρατηρείται πτώση σε αυτούς που πιστεύουν ότι η ζωή τους γενικά θα χειροτερεύσει ή θα παραμείνει η ίδια της τάξης του 9% και 3% αντίστοιχα.

Για την οικονομική κατάσταση του νοικοκυριού το 52% δεν προβλέπει κάποιες αλλαγές, ενώ 16% αναμένει ότι θα καλυτερεύσει. Αντίθετα, το 30% είναι απαισιόδοξο, προβλέποντας χειρότερη την οικονομική του κατάσταση.

Για τις προσωπικές συνθήκες εργοδότησης το 61% περιμένουν ότι θα παραμείνουν οι ίδιες ενώ 15% περιμένουν ότι θα καλυτερεύσουν και 7% ότι θα χειροτερεύσουν.

Περίπου οι μισοί πολίτες αναμένουν ότι τόσο η οικονομία της χώρας (48%), όσο και οι συνθήκες εργοδότησης (42%) θα χειροτερέψουν μέσα στους επόμενους 12 μήνες. Μόνο 16% πιστεύουν ότι η οικονομία της χώρας θα βελτιωθεί, 30% πιστεύουν ότι θα παραμείνει η ίδια. (Το κλίμα είναι πιο αισιόδοξο σε σύγκριση με το Ευρωβαρόμετρο του Φθινοπώρου του 2007).

Από τη σύγκριση των αποτελεσμάτων με τα προηγούμενα Ευρωβαρόμετρα συμπεραίνεται ότι οι βραχυπρόθεσμες προσδοκίες των πολιτών όσον αφορά τα προσωπικά τους θέματα παρουσιάζουν μικρές διαφοροποιήσεις, με μικρή άνοδο στο ποσοστό που πιστεύει ότι η κατάσταση θα καλυτερεύσει.

Η μικρή άνοδος στο ποσοστό αυτών που πιστεύουν ότι η κατάσταση θα καλυτερεύσει είναι αποτέλεσμα του θετικού κλίματος το οποίο ακολουθεί την εκλογή μιας νέας κυβέρνησης.

Ωστόσο, σε ερώτηση αν πιστεύουν ότι, σε γενικές γραμμές, η ζωή αυτών που σήμερα είναι παιδιά θα είναι ευκολότερη, δυσκολότερη ή ούτε ευκολότερη ούτε δυσκολότερη από εκείνη της δικής τους γενιάς, το 65% απάντησε αρνητικά, ένδειξη της γενικότερης εκτίμησης για την κατάσταση της διεθνούς οικονομίας. (Ερ.Α29)

1.2 Κυριότερα προβλήματα που αντιμετωπίζει η χώρα

Ερ.Α6α: Ποια νομίζετε ότι είναι τα δύο κυριότερα θέματα που αντιμετωπίζει η Κύπρος αυτή τη στιγμή;

Τα δύο κυριότερα προβλήματα που ανησυχούν περισσότερο σήμερα τους πολίτες της Κύπρου παραμένουν η άνοδος των τιμών (28%) και η εγκληματικότητα (35%). Ένα μεγάλο ποσοστό (36%) απάντησε άλλο πρόβλημα.

Τα προβλήματα αυτά ξεχωρίζουν των υπολοίπων, τόσο μεταξύ του δείγματος που κλήθηκε να κατονομάσει αυθόρμητα τα δύο κυριότερα προβλήματα της χώρας, όσο και μεταξύ του δείγματος που κλήθηκε να επιλέξει μεταξύ μιας σειράς προβλημάτων τα δύο κυριότερα. Η εγκληματικότητα παραμένει σημαντική ανησυχία και καταγράφει μια μικρή άνοδο (+2%) ενώ η άνοδος των τιμών μια σημαντική πτώση από το Φθινόπωρο του 2007 (-17%). Το ποσοστό προβληματισμού των Κυπρίων για την άνοδο των τιμών είναι το έβδομο χαμηλότερο στην ΕΕ, με τους Λετονούς και τους Σλοβένους να ανησυχούν το περισσότερο (71%), ενώ για την εγκληματικότητα το τέταρτο ψηλότερο, με τους Ιρλανδούς να ανησυχούν περισσότερο (51%). Το ποσοστό των Κυπρίων που απάντησαν αυθόρμητα είναι κατά πολύ το ψηλότερο της ΕΕ.

Μια σημαντική μερίδα εκφράζει επίσης προβληματισμό για την οικονομική κατάσταση της χώρας (17%, με μείωση κατά τέσσερις μονάδες), και για την μετανάστευση (13%, αύξηση 6%). Η ανησυχία για την ανεργία κατέγραψε πτώση από 18% στο 9%. Διάφορα άλλα προβλήματα προκαλούν ανησυχία σε χαμηλότερο βαθμό (στέγαση 10%, προστασία του περιβάλλοντος 7%, σύστημα υγειονομικής περίθαλψης 7%, εκπαιδευτικό σύστημα 6%). Ο προβληματισμός των Κυπρίων στο θέμα της τρομοκρατίας βρίσκεται μόλις στο 2%.

	Κύπρος %	ΕΕ27 %
Εγκληματικότητα	35	20
Οικονομική κατάσταση	17	20
Άνοδος των τιμών/πληθωρισμός	28	37
Φορολογία	4	10
Ανεργία	9	24
Τρομοκρατία	2	7
Άμυνα/Εξωτερικές υποθέσεις	4	2
Στέγαση	10	9
Μετανάστευση	13	11
Σύστημα ιατροφαρμακευτικής περίθαλψης	7	19
Εκπαιδευτικό σύστημα	6	8
Συντάξεις	4	12
Προστασία του περιβάλλοντος	7	5
Θέματα σχετικά με την ενέργεια	3	5
Άλλο (ΑΥΘΟΡΜΗΤΑ)	36	2
ΔΓ	0	1

Με κίτρινο οι ψηλότερες ενδείξεις για Κύπρο

Με κυανό οι ψηλότερες ενδείξεις για ΕΕ27

Η κοινή γνώμη επηρεάζεται άμεσα από τα θέματα που απασχολούν την επικαιρότητα κατά τη διάρκεια της διεξαγωγής της έρευνας. Κατά τη περίοδο της συλλογής των στοιχείων στον Τύπο προβλήθηκαν έντονα οι αυξήσεις στις τιμές των πετρελαιοειδών και βασικών καταναλωτικών αγαθών καθώς και ειδήσεις για την εισροή μεγάλου αριθμού λαθρομεταναστών, οι οποίες και επηρέασαν την κοινή γνώμη. Παρά ταύτα, η αύξηση των τιμών, το κύριο πρόβλημα του συνόλου των κρατών μελών, βρίσκεται ιεραρχικά στην δεύτερη θέση σε τοπικό επίπεδο.

Η άνοδος των τιμών και άλλες αυθόρμητες απαντήσεις είναι το κύριο πρόβλημα που θίγεται ανάμεσα στις μικρότερες ηλικιακά δημογραφικές ομάδες ενώ για τις ηλικίες 40-54 και 55+ η εγκληματικότητα είναι πρώτη (39% και 47% αντίστοιχα).

Η ανεργία επηρεάζει περισσότερο την ηλικιακή ομάδα 15-24 (18%), ενώ η οικονομική κατάσταση την ομάδα 25-54 (21%). Η μετανάστευση επηρεάζει περισσότερο την ηλικιακή ομάδα 15-24 (20%).

Ερ.Α11α.1: Αυτή τη στιγμή, θα λέγατε ότι γενικά τα πράγματα οδεύουν προς την σωστή κατεύθυνση ή προς την λάθος κατεύθυνση, στην Κύπρο;

Οι μισοί Κύπριοι πολίτες (50%) πιστεύουν ότι τα πράγματα γενικά οδεύουν προς την σωστή κατεύθυνση στην Κύπρο. Μόνο το 22% απάντησε ότι τα πράγματα οδεύουν προς την λάθος κατεύθυνση. Το ποσοστό αυτών που απάντησαν θετικά παρουσιάζει αύξηση 28% από το Φθινόπωρο του 2007 (22%).

Περισσότερο πιστεύουν ότι τα πράγματα οδεύουν προς την σωστή κατεύθυνση οι αυτο-εργοδοτούμενοι (62%) και οι ηλικιακές ομάδες 25-39 και 55+ με 53% και 51% αντίστοιχα.

Και πάλι, το κλίμα ευφορίας μπορεί να εξηγηθεί ως αποτέλεσμα της εκλογής μιας νέας κυβέρνησης και της αίσθησης μια νέας αρχής.

Στην ΕΕ27 το 45% πιστεύουν ότι τα πράγματα στην χώρα τους οδεύουν προς την λάθος κατεύθυνση και 32% προς την σωστή. Πιο δυσαρεστημένοι είναι οι Ούγγροι (79%) και οι Βρετανοί (63%). Πιο ευχαριστημένοι παρουσιάζονται οι Μαλτέζοι (56%) και οι Πολωνοί (55%).

1.3 Εμπιστοσύνη στους θεσμούς







Ερ.Α12: Θα ήθελα να σας υποβάλω μια ερώτηση σχετικά με το πόση εμπιστοσύνη έχετε σε ορισμένους θεσμούς. Για τον κάθε ένα από τους ακόλουθους θεσμούς, πείτε μου σας παρακαλώ εάν μάλλον να τον εμπιστεύεστε ή μάλλον δεν τον εμπιστεύεστε;

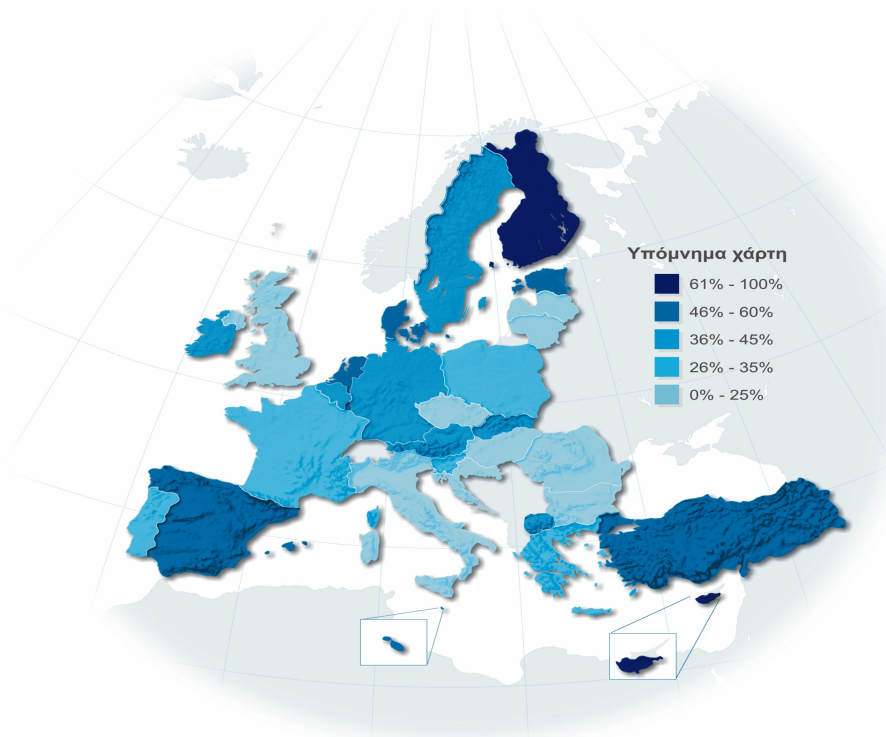
Σε σύγκριση με το Ευρωβαρόμετρο του Φθινοπώρου 2007 παρατηρείται αύξηση στο βαθμό εμπιστοσύνης που τρέφουν οι πολίτες στην Κυπριακή Κυβέρνηση και την Κυπριακή Βουλή. Η εμπιστοσύνη των πολιτών προς την Κυπριακή Κυβέρνηση παρουσιάζεται αυξημένη στο 69% (είναι η ψηλότερη στην Ε.Ε) σε σύγκριση με τα προηγούμενα Ευρωβαρόμετρα του Φθινοπώρου 2007 (49%) και της Άνοιξης 2007 (64%). Το δεύτερο πιο ψηλό ποσοστό εμπιστοσύνης προς την εθνική κυβέρνηση παρουσιάζεται στη Φινλανδία με 61%.

Ερώτηση: QΑ12.9. Θα ήθελα τώρα να σας κάνω μία ερώτηση σχετικά με το πόση εμπιστοσύνη έχετε σε ορισμένους θεσμούς. Για κάθε έναν από τους ακόλουθους θεσμούς, σας παρακαλώ πείτε μου αν τείνετε να τον εμπιστεύεστε ή να μην τον εμπιστεύεστε.

Δυνατότητα απαντήσεων: Την (ΕΘΝΙΚΟΤΗΤΑ) κυβέρνηση

Απαντήσεις: ΤΕΙΝΩ ΝΑ ΕΜΠΙΣΤΕΥΟΜΑΙ

	CY	69%
	FI	61%
	EE	56%
	MT	56%
	DK	55%
	ES	55%
	LU	55%
	NL	51%
	SE	45%
	AT	42%
	BE	40%
	IE	37%
	SK	37%
	DE	36%
	EL	34%
	EE27	32%
	PT	32%
	SI	31%
	FR	28%
	PL	26%
	RO	25%
	UK	24%
	CZ	21%
	LT	17%
	BG	17%
	IT	15%
	LV	15%
	HU	13%
	TR	47%
	MK	40%
	HR	21%




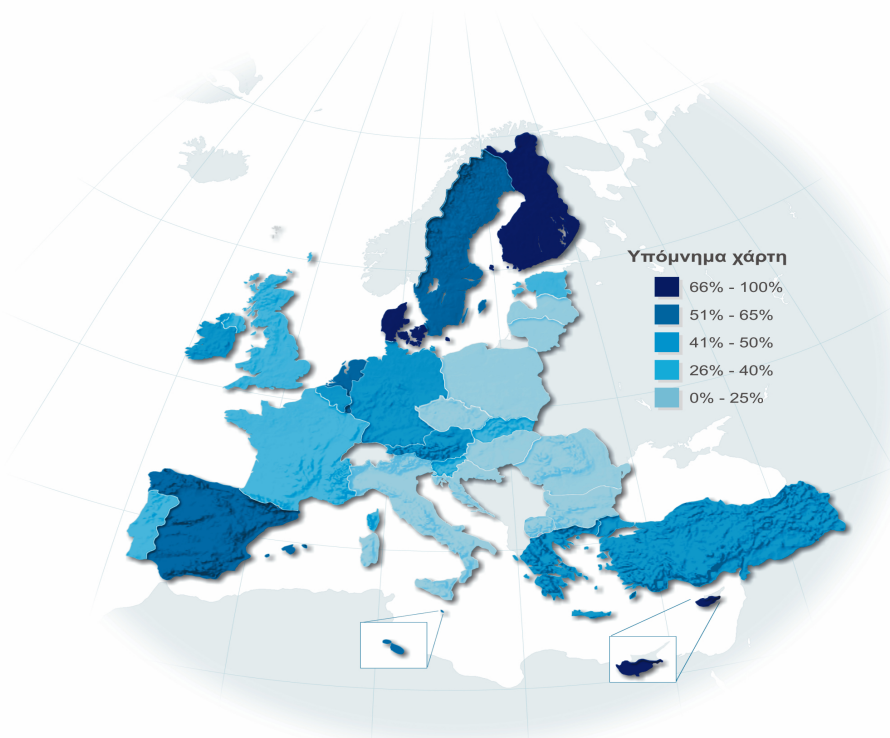
Επίσης αυξημένη είναι και η εμπιστοσύνη προς την Κυπριακή Βουλή στο 69% (Φθινόπωρο 2007 49%, Άνοιξη 2007 67%). Στην ΕΕ27 το 34% εκφράζουν εμπιστοσύνη και 58% δεν εμπιστεύονται την εθνική τους Βουλή.

Ερώτηση: QΑ12.10. Θα ήθελα τώρα να σας κάνω μία ερώτηση σχετικά με το πόση εμπιστοσύνη έχετε σε ορισμένους θεσμούς. Για κάθε έναν από τους ακόλουθους θεσμούς, σας παρακαλώ πείτε μου αν τείνετε να τον εμπιστεύεστε ή να μην τον εμπιστεύεστε.

Δυνατότητα απαντήσεων: Τη (ΕΘΝΙΚΟΤΗΤΑ ΚΟΙΝΟΒΟΥΛΙΟΥ)

Απαντήσεις: ΤΕΙΝΩ ΝΑ ΕΜΠΙΣΤΕΥΟΜΑΙ

	DK	76%
	CY	69%
	FI	66%
	SE	60%
	NL	56%
	LU	55%
	ES	54%
	MT	54%
	EL	49%
	BE	48%
	AT	46%
	IE	42%
	DE	41%
	PT	39%
	EE	36%
	FR	35%
	EE27	34%
	SK	34%
	SI	31%
	UK	27%
	RO	22%
	IT	16%
	CZ	16%
	PL	16%
	HU	15%
	LV	12%
	LT	12%
	BG	12%
	TR	47%
	MK	24%
	HR	21%



Ο βαθμός εμπιστοσύνης των πολιτών στις περιοχές υπό τον έλεγχο της Κυπριακής Δημοκρατίας προς την Κυπριακή Κυβέρνηση, την Κυπριακή Βουλή και την Ευρωπαϊκή Ένωση είναι ψηλότερος του Ευρωπαϊκού μέσου όρου.

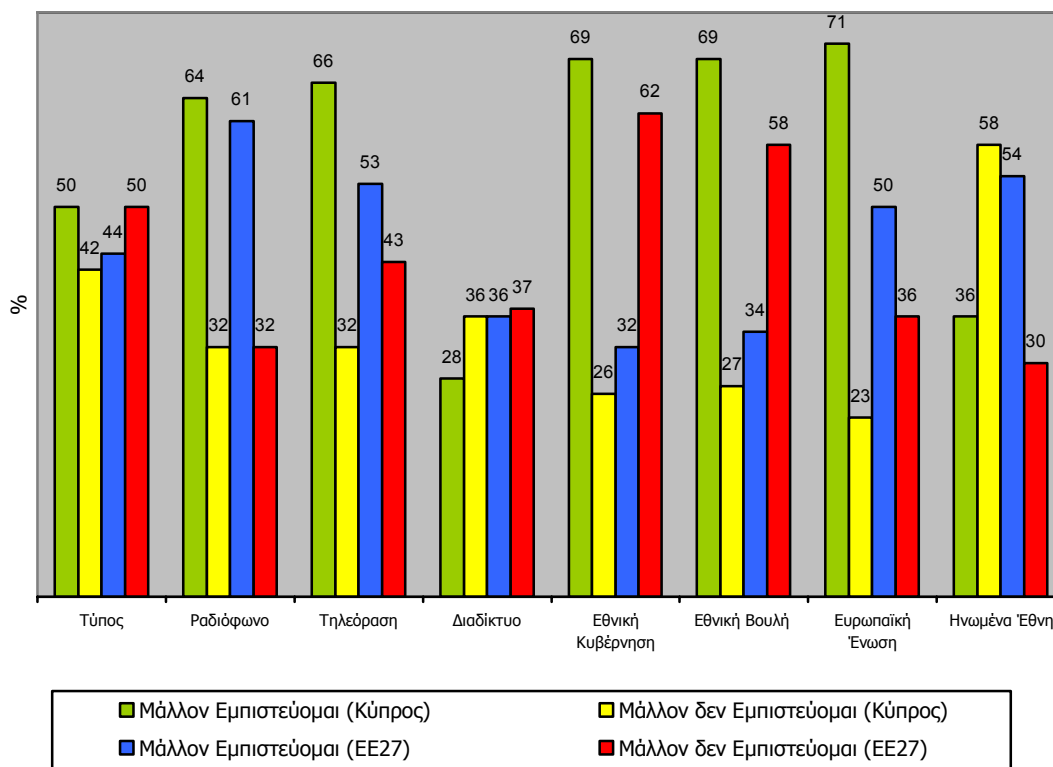
Μόλις το 35% των πολιτών βρίσκουν ότι η δημόσια διοίκηση στην Κύπρο σήμερα είναι διάφανη. Από αυτούς μόνο το 4% βρίσκει την δημόσια διοίκηση πολύ διάφανη ενώ το 55% δεν βρίσκει την διοίκηση στην Κύπρο διάφανη. Στην ΕΕ27 το 68% των πολιτών δεν βρίσκει την δημόσια διοίκηση στην χώρα τους διάφανη, ενώ το πιο ψηλό αρνητικό ποσοστό καταγράφεται στην Λετονία με 85% και το πιο ψηλό θετικό ποσοστό στην Σουηδία με 65%. (Ερ. Α30α)

Το 97% των Κυπρίων πιστεύει πως είναι σημαντικό η δημόσια διοίκηση στην Κύπρο να λειτουργεί με διαφάνεια. Από αυτούς το 86% πιστεύει ότι είναι πολύ σημαντικό να λειτουργεί με διαφάνεια. Η άποψη αυτή είναι εξίσου ψηλή σε όλες τις βαθμίδες του πληθυσμού. (Ερ. Α31α)

Οι πολίτες εξακολουθούν να έχουν ψηλό βαθμό εμπιστοσύνης προς την Ευρωπαϊκή Ένωση με την πλειοψηφία των πολιτών (71%) να εμπιστεύεται την Ευρωπαϊκή Ένωση (αυξημένο από το 55% του Φθινοπώρου 2007). Σημαντικό το ότι ο βαθμός εμπιστοσύνης προς την Ευρωπαϊκή Ένωση είναι υψηλότερος από τον μέσο όρο της Ευρωπαϊκής Ένωσης (50%) και το ότι το πιο ψηλό ποσοστό εμπιστοσύνης στην Κύπρο καταγράφεται στην ηλικιακή ομάδα 40-54 (78%).

Οριακή αύξηση (1%) παρουσιάζει ο βαθμός εμπιστοσύνης των Κυπρίων προς τον ΟΗΕ σε σχέση με το Φθινόπωρο 2007. 36% δηλώνει ότι εμπιστεύεται τον ΟΗΕ (35% Φθιν. 2007), 58% ότι δεν τον εμπιστεύεται (57% Φθιν. 2007) και 6% δεν απαντά (8% Φθιν. 2007). Στο σύνολο της ΕΕ27 η Κύπρος κατατάσσεται τελευταία στο βαθμό εμπιστοσύνης συμπτωματικό ίσως της κόπωσης και απογοήτευσης σε σχέση με τη διαδικασία επίλυσης του κυπριακού προβλήματος κυρίως κατά την περίοδο 2003-04. Τα πιο ψηλά ποσοστά εμπιστοσύνης προς τον ΟΗΕ καταγράφονται στην Δανία (77%) και την Φιλανδία (74%) με τον μέσο κοινοτικό όρο να βρίσκεται στο 54%.

Εμπιστοσύνη σε θεσμούς



Το 33% (Φθιν. 2007 17%) των Κυπρίων εμπιστεύονται τα πολιτικά κόμματα με 63% να δηλώνουν ότι δεν τα εμπιστεύονται. Η μεγαλύτερη έλλειψη εμπιστοσύνης προς τα κόμματα εντοπίζεται στις ηλικίες 15-24, με το 73% να απαντά ότι δεν τα εμπιστεύεται. Το πιο ψηλό ποσοστό εμπιστοσύνης προς τα κόμματα κράτους μέλους της ΕΕ εντοπίζεται στην Δανία με ποσοστό 50%, ενώ ο μέσος όρος στην ΕΕ27 είναι μόλις 18%.

Η πλειοψηφία των πολιτών που διαμένουν στις περιοχές που ελέγχονται από την Κυπριακή Δημοκρατία εμπιστεύονται το σύστημα δικαιοσύνης και της εθνικής ασφάλειας. Το 75% εμπιστεύεται την Εθνική Φρουρά, το 62% εμπιστεύεται την αστυνομία και το 59% εμπιστεύεται την δικαιοσύνη και το κυπριακό δικαστικό σύστημα. Τα ποσοστά αυτά παρουσιάζουν οριακές διαφοροποιήσεις από το Φθινόπωρο του 2007. Τα ψηλότερα επίπεδα εμπιστοσύνης στην Εθνική Φρουρά στις ηλικίες άνω των 25-33 χρονών με 78%, στην αστυνομία στις ηλικίες 55+ με 72%, και στην δικαιοσύνη και το κυπριακό δικαστικό σύστημα στις ηλικίες 40-54 χρονών (69%).

Οι πολίτες είναι μοιρασμένοι όσο αφορά την τάση τους να εμπιστευτούν τις εφημερίδες. 50% τις εμπιστεύονται, 42% τείνουν να μην τις εμπιστεύονται (στην ΕΕ27 τα αντίστοιχα ποσοστά είναι 44% και 50%). Το 66% των πολιτών της Κύπρου εμπιστεύονται την τηλεόραση ψηλότερο από τον μέσο όρο 53% της ΕΕ27. Το 64% εμπιστεύονται το ραδιόφωνο με τον μέσο όρο στην ΕΕ27 να βρίσκεται στο 61%. Μόλις το 28% εμπιστεύονται το διαδίκτυο (36% στην ΕΕ27) , 36% τείνουν να μην το εμπιστεύονται με ένα σημαντικό 36% (μειωμένο από το 41% του Φθινοπώρου) να μην απαντούν. Το πιο ψηλό ποσοστό εμπιστοσύνης προς το διαδίκτυο εντοπίζεται στην ηλικιακή ομάδα 15-24 με 45% ενώ το 48% δεν το εμπιστεύεται.

ΜΕΡΟΣ 2: ΕΥΡΩΠΑΙΟΙ ΚΑΙ ΕΥΡΩΠΑΙΚΗ ΕΝΩΣΗ

2.1 Απόψεις πολιτών για την Ευρωπαϊκή Ένωση

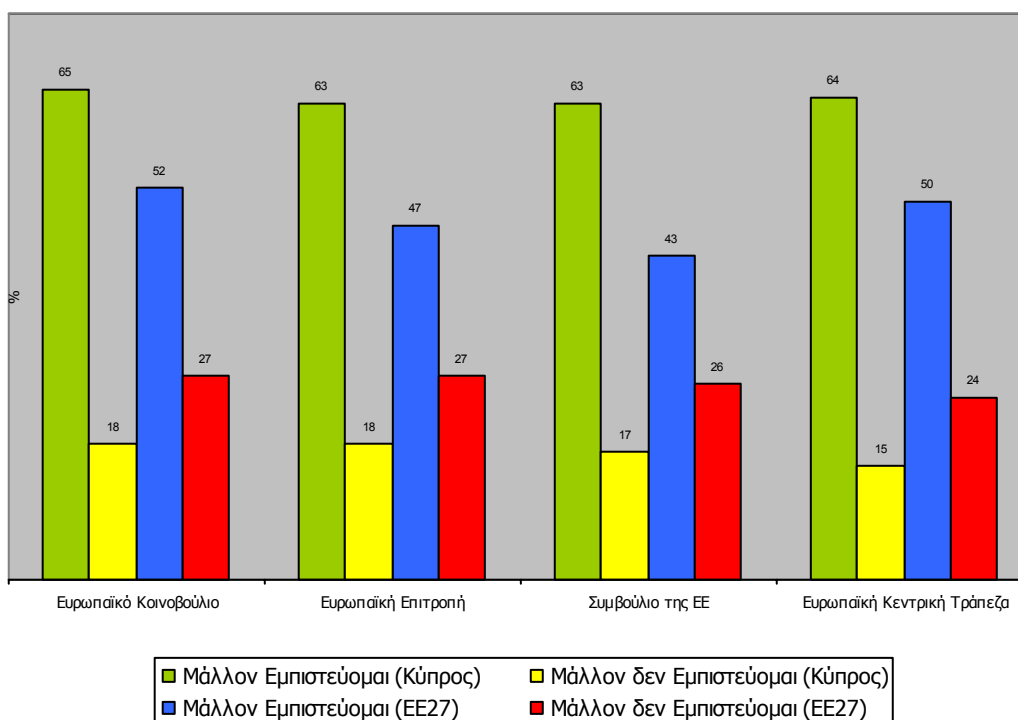
2.1.1 Εμπιστοσύνη στους Ευρωπαϊκούς θεσμούς

Ερ.Α18: Για το καθένα από τα ακόλουθα, πείτε μου σας παρακαλώ αν τείνετε να το εμπιστευέστε ή τείνετε να μην το εμπιστευέστε;

Οι πολίτες στις περιοχές υπό τον έλεγχο της Κυπριακής Δημοκρατίας στην πλειοψηφία τους εξακολουθούν να εμπιστεύονται τους βασικούς θεσμούς της Ευρωπαϊκής Ένωσης με διακυμάνσεις από το προηγούμενο Ευρωβαρόμετρο που κυμαίνονται από +6% μέχρι +12% στην εμπιστοσύνη για τα θεσμικά όργανα:

Την εμπιστοσύνη του προς το Ευρωπαϊκό Κοινοβούλιο εκφράζει το 65% των πολιτών (αύξηση 6%), προς την Ευρωπαϊκή Επιτροπή το 63% (αύξηση 6%), προς το Συμβούλιο της Ευρωπαϊκής Ένωσης το 63% (αύξηση 6%) και προς την Ευρωπαϊκή Κεντρική Τράπεζα το 64% (αύξηση 12%). Γενικά, τα ποσοστά ικανοποίησης των Κυπρίων είναι ψηλότερα από τον μέσο όρο στην ΕΕ27. Στην εμπιστοσύνη που δείχνουν οι Κύπριοι προς την Ευρωπαϊκή Κεντρική Τράπεζα η Κύπρος κατατάσσεται πέμπτη στην ΕΕ, προς το Ευρωπαϊκό Κοινοβούλιο τέταρτη, προς την Ευρωπαϊκή Επιτροπή δεύτερη και προς το Συμβούλιο της Ευρωπαϊκής Ένωσης πρώτη.

Εμπιστοσύνη σε θεσμούς της ΕΕ



Μεταξύ των πολιτών μεγαλύτερη εμπιστοσύνη προς τους θεσμούς της Ευρωπαϊκής Ένωσης εκδηλώνουν οι ομάδες με πιο ψηλό μορφωτικό επίπεδο.

Από αυτούς που εμπιστεύονται τους θεσμούς της ΕΕ, για το Ευρωπαϊκό Κοινοβούλιο, την Ευρωπαϊκή Επιτροπή, το Συμβούλιο της Ευρωπαϊκής Ένωσης, και την Ευρωπαϊκή Κεντρική Τράπεζα, η πλειοψηφία (63%, 58%, 58% και 51% αντίστοιχα) απάντησαν ότι τα εμπιστεύονται επειδή οι αποφάσεις λαμβάνονται με δημοκρατικό τρόπο. Οι ευρωπαίοι πολίτες στο σύνολο τους συμφωνούν για τον λόγο εμπιστοσύνης στο Ευρωπαϊκό Κοινοβούλιο, την Ευρωπαϊκή Επιτροπή και το Συμβούλιο της Ευρωπαϊκής Ένωσης (36%, 28% και 27% αντίστοιχα) ενώ για την Ευρωπαϊκή Κεντρική Τράπεζα η πλειοψηφία (31%) απάντησε ότι την εμπιστεύονται γιατί υπερασπίζεται ένα σταθερό νόμισμα, το ευρώ, γεγονός που έχει θετική επίδραση στην ευρωπαϊκή οικονομία.

Ερ.Α32: Κατά την άποψή σας, σε ποιο βαθμό είναι διαφανείς οι θεσμοί της Ευρωπαϊκής Ένωσης σήμερα; Θα υποστηρίζατε ότι είναι πολύ διαφανείς, διαφανείς, όχι πολύ διαφανείς ή καθόλου διαφανείς;

Σχεδόν οι μισοί (48%) από τους πολίτες που διαμένουν στις περιοχές υπό τον έλεγχο της Κυπριακής Δημοκρατίας δηλώνουν ότι οι θεσμοί της Ευρωπαϊκής Ένωσης είναι διαφανείς. Η Κύπρος βρίσκεται στην 2^η θέση στην ΕΕ27 σε ποσοστά αντιληπτής διαφάνειας με τον μέσο όρο να βρίσκεται στο 26% και πρώτη να κατατάσσεται η Σλοβενία με 50% των πολιτών της να πιστεύουν ότι είναι διαφανείς.

	Διαφανείς %	Μη Διαφανείς %	ΔΓ %
Σλοβενία	50	25	25
Κύπρος	48	24	28
Ισπανία	41	30	29
Σλοβακία	38	46	16
Ελλάδα	37	60	3
Μάλτα	36	31	33
Ρουμανία	35	29	36
Ιρλανδία	35	35	30
Λιθουανία	33	35	32
Πολωνία	32	40	28
Πορτογαλία	31	46	23
Ιταλία	31	50	19
Φινλανδία	31	62	7
Βουλγαρία	30	33	37
Βέλγιο	27	63	10
ΕΕ27	26	54	20
Δημοκρατία της Τσεχίας	26	58	16
Εσθονία	25	48	27
Λουξεμβούργο	24	65	11
Γαλλία	23	61	16
Αυστρία	22	68	10
Ηνωμένο Βασίλειο	21	49	30
Σουηδία	21	58	21
Ουγγαρία	20	64	16
Γερμανία	19	74	7
Ολλανδία	18	71	11
Λετονία	14	65	21
Δανία	12	81	7

Το 95% των πολιτών θεωρούν ότι είναι σημαντικό οι θεσμοί της ΕΕ να λειτουργούν κατά τρόπο διαφανή (Ερ.Α33). Από αυτούς το 82% πιστεύουν ότι είναι πολύ σημαντικό. Ο μέσος όρος για την ΕΕ βρίσκεται στο 84%.

2.1.2 Θέση για τη συμμετοχή της Κύπρου στην Ευρωπαϊκή Ένωση

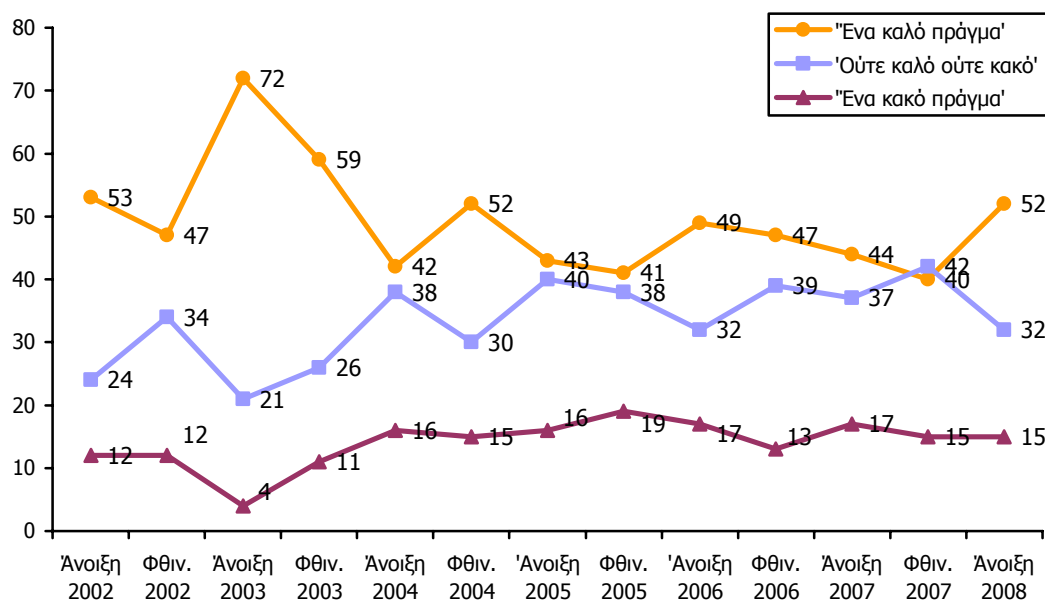
Ερ.Α12α: Γενικά νομίζετε, το γεγονός ότι η Κύπρος είναι μέλος της Ευρωπαϊκής Ένωσης είναι...;

Η πλειοψηφία των πολιτών που διαμένουν στις περιοχές τις ελεγχόμενες από την Κυπριακή Δημοκρατία βλέπουν την συμμετοχή της Κύπρου στην Ευρωπαϊκή Ένωση ως κάτι θετικό (52%). Το 32% το θεωρεί ούτε θετικό ούτε αρνητικό ενώ μόνο το 15% το θεωρεί αρνητικό.

Το ποσοστό με θετική άποψη είναι αυξημένο σε σύγκριση με το Ευρωβαρόμετρο του Φθινοπώρου του προηγούμενου χρόνου ανατρέποντας μια αρνητική πορεία από την Άνοιξη του 2006 και αγγίζοντας τα θετικά ποσοστά του Φθινοπώρου του 2004 αμέσως μετά την ένταξη.

Η Κύπρος κατατάσσεται δέκατη-πέμπτη μεταξύ των 27 χωρών μελών στα ποσοστά θετικής άποψης για τη συμμετοχή της χώρας στην Ευρωπαϊκή Ένωση (Κύπρος 52%, ΕΕ27 52%).

Γνώμη για την ένταξη της Κύπρου



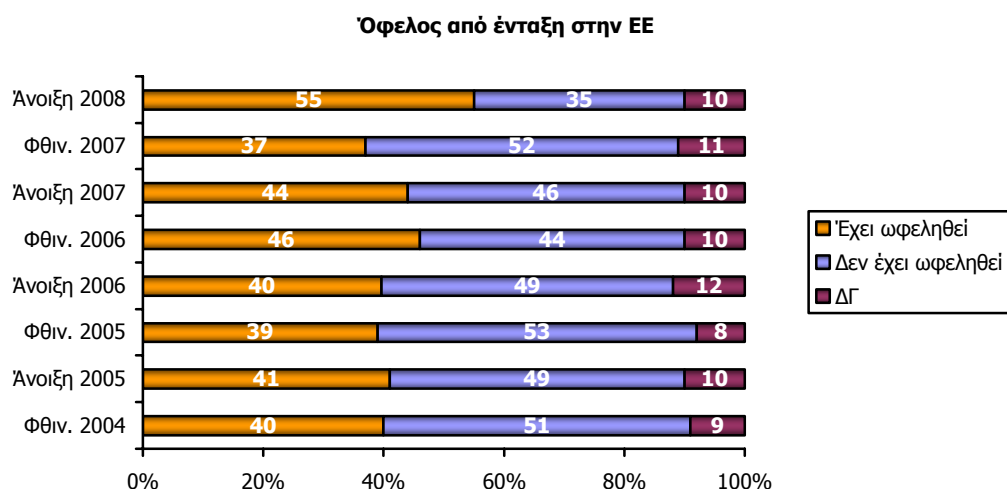
2.1.3 Οφέλη από τη συμμετοχή της Κύπρου στην Ευρωπαϊκή Ένωση

Ερ.Α8α: Λαμβάνοντας όλα υπόψη, θα λέγατε ότι η Κύπρος έχει γενικώς ωφεληθεί ή όχι από την ένταξη της στην Ευρωπαϊκή Ένωση;

Αύξηση 18% παρουσιάζει το ποσοστό που πιστεύει ότι η Κύπρος γενικά έχει αποκομίσει οφέλη από την ένταξη στην Ευρωπαϊκή Ένωση:

55% των πολιτών πιστεύουν ότι η Κύπρος έχει ωφεληθεί από την ένταξη στην Ευρωπαϊκή Ένωση, το ψηλότερο ποσοστό που καταγράφεται από την ένταξη της Κύπρου. Το ποσοστό αυτό είναι οριακά πάνω από τον μέσο όρο της ΕΕ27 (54%), σημειώνοντας αύξηση 18 μονάδων από το Φθινόπωρο. Το ποσοστό είναι μεγαλύτερο από το ποσοστό που πιστεύει το αντίθετο, που βρίσκεται στο 35%, κάτω κατά 17% από το 52% του Φθινοπώρου, καθώς και από αυτούς που πιστεύουν ότι η ένταξη της Κύπρου ήταν κάτι θετικό (52%), και παραμένει ψηλότερα από το μέσο όρο της Ε.Ε. (31%).

Το όφελος από τη συμμετοχή της χώρας στην Ευρωπαϊκή Ένωση το αναγνωρίζουν σε μεγαλύτερο βαθμό τα άτομα ηλικίας 15-24 χρόνων (64%) και οι φοιτητές (68%).

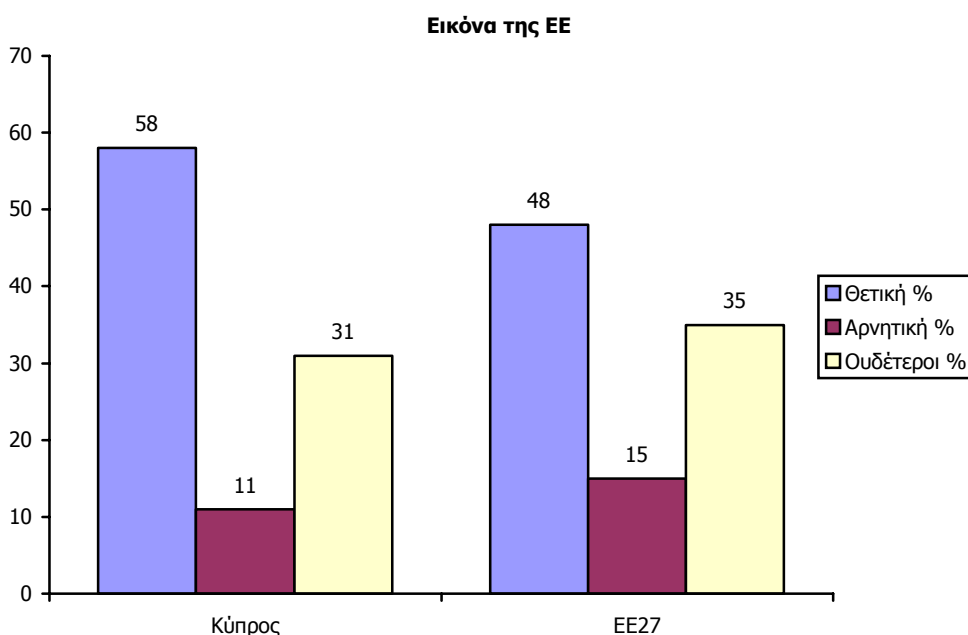


Από αυτούς που πιστεύουν ότι η Κύπρος έχει ωφεληθεί από την ένταξη της στην ΕΕ, το 72% πιστεύουν ότι η Ευρωπαϊκή Ένωση συνεισφέρει στη διατήρηση της ειρήνης και την ενίσχυση της ασφάλειας. Ακολουθούν με 34% αυτοί που πιστεύουν ότι η ΕΕ συνεισφέρει στην οικονομική ανάπτυξη στην Κύπρο. Στο σύνολο των Ευρωπαίων πολιτών που βλέπουν θετικά την ένταξη της χώρας τους στην ΕΕ, το 37% πιστεύουν ότι η συμμετοχή στην Ευρωπαϊκή Ένωση βελτιώνει τη συνεργασία μεταξύ της χώρας τους και άλλων χωρών, ενώ το 32% πιστεύουν ότι συνεισφέρει στη διατήρηση της ειρήνης και την ενίσχυση της ασφάλειας. (Ερ.Α9α)

2.1.4 Εικόνα της Ευρωπαϊκής Ένωσης

Ερ.Α13: Γενικά έχετε μια πολύ θετική, σχετικά θετική, ουδέτερη, σχετικά αρνητική ή πολύ αρνητική εικόνα/γνώμη για την Ευρωπαϊκή Ένωση;

Πέραν από τους μισούς πολίτες (58%) δηλώνουν ότι έχουν μια θετική εικόνα για την Ευρωπαϊκή Ένωση. Το ποσοστό με θετική άποψη είναι ψηλότερο του ποσοστού που πιστεύουν ότι η συμμετοχή της Κύπρου είναι ένα καλό πράγμα (52%) και από το ποσοστό που πιστεύουν ότι γενικά η χώρα έχει ωφεληθεί από την ένταξη (55%) αλλά χαμηλότερο από αυτών που εμπιστεύονται την ΕΕ (71%). Η τάση αυτή στην αξιολόγηση της Ευρωπαϊκής Ένωσης καταγράφηκε και κατά τα προηγούμενα Ευρωβαρόμετρα.



Από το 58%, 15 μονάδες έχουν πολύ θετική εικόνα για την Ε.Ε. (+3%) και 43 μονάδες σχετικά θετική εικόνα (+2%). 31% των ερωτηθέντων είναι ουδέτεροι, 9% έχουν σχετικά αρνητική εικόνα και 2% (-2% από Φθινόπωρο 2007) πολύ αρνητική.

Η εικόνα της Ευρωπαϊκής Ένωσης είναι καλύτερη μεταξύ των ανδρών, των ατόμων με πιο ψηλό επίπεδο μόρφωσης, και προοδευτικά καλύτερη με την αύξηση της ηλικίας.

Η θετική εικόνα της Ευρωπαϊκής Ένωσης είναι πιο έντονη μεταξύ των πολιτών των περιοχών υπό τον έλεγχο της Κυπριακής Δημοκρατίας σε σύγκριση με το μέσο όρο του συνόλου των κρατών μελών (48%). Επίσης, αξίζει να αναφερθεί ότι η Κύπρος βρίσκεται στην πέμπτη θέση (από την 14^η την Άνοιξη και την 14^η το Φθινόπωρο του 2007) από πλευράς θετικής εικόνας για την Ευρωπαϊκή Ένωση.

Ερ.Α14: Τι σημαίνει για σας προσωπικά η Ευρωπαϊκή Ένωση;

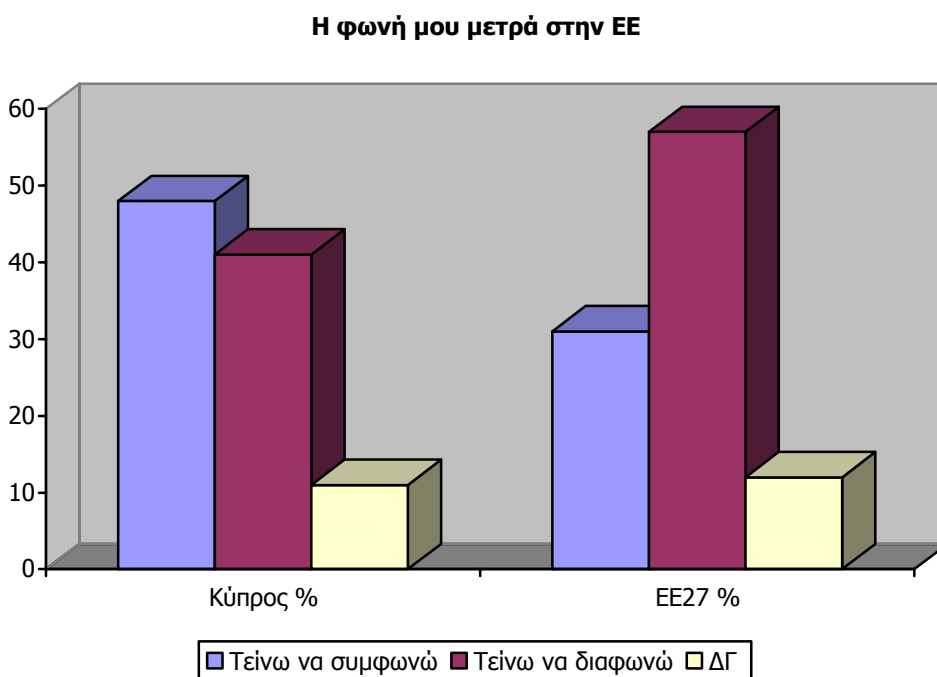
Για την πλειοψηφία των ερωτηθέντων (75%) η ΕΕ σημαίνει ελευθερία ταξιδιών, σπουδών και εργασίας οπουδήποτε στην ΕΕ. Ακολουθούν η ειρήνη για το 47% και η δημοκρατία για το 46%. Στην ΕΕ27 στο σύνολο της η ΕΕ σημαίνει ελευθερία ταξιδιών, σπουδών και εργασίας οπουδήποτε στην ΕΕ (49%), ακολουθούμενη από το Ευρώ (35%). Είναι αξιοσημείωτο ότι το ενιαίο νόμισμα κατατάσσεται έκτο στις απαντήσεις των Κυπρίων παρά την εισαγωγή του ευρώ αυτό το διάστημα.

	Κύπρος %	ΕΕ27 %
Ειρήνη	47	26
Οικονομική ευημερία	15	17
Δημοκρατία	46	21
Κοινωνική προστασία	26	9
Ελευθερία ταξιδιών, σπουδών και εργασίας οπουδήποτε στην ΕΕ	75	49
Ποικιλία κουλτούρων	35	22
Δυνατότερη φωνή στην υφήλιο	24	22
Ευρώ	33	35
Ανεργία	22	11
Γραφειοκρατία	9	18
Σπατάλη λεφτών	15	19
Απώλεια της πολιτιστικής μας ταυτότητας	19	11
Περισσότερη εγκληματικότητα	36	15
Ανεπαρκής έλεγχος των εξωτερικών συνόρων	16	18
Άλλο (ΑΥΘΟΡΜΗΤΑ)	2	1
ΔΓ	1	4

2.1.5 Αντίληψη για την Ευρωπαϊκή Ένωση

Ερ.Α15α: Παρακαλώ πείτε μου για την κάθε δήλωση αν τείνετε να συμφωνείτε ή τείνετε να διαφωνείτε....

48% (+25% από το Φθινόπωρο του 2007) του δείγματος πιστεύουν ότι η φωνή τους μετρά στην ΕΕ, ποσοστό πιο ψηλό κατά 17% από τον μέσο όρο της ΕΕ27. Σημαντικό στοιχείο είναι ότι και η ψηλότερη καταγραφή στην Δανία είναι η μόνη πιο ψηλά στο 50%. Πολύ περισσότεροι Κύπριοι (64%) πιστεύουν ότι η φωνή της Κύπρου μετρά στην ΕΕ, το οποίο είναι το δέκατο-τέταρτο ψηλότερο ποσοστό με τον μέσο όρο να βρίσκεται στο 61% και το ψηλότερο ποσοστό να καταγράφεται στην Σουηδία (86%). 52% πιστεύουν ότι τα συμφέροντα της Κύπρου λαμβάνονται σοβαρά υπόψη από την ΕΕ (Μέσος όρος ΕΕ27 46%).



Σχεδόν οι μισοί (48%) Κύπριοι αισθάνονται ότι η φωνή τους ακούγεται από τους Ευρωβουλευτές και 42% ότι ακούγεται από την Ευρωπαϊκή Επιτροπή. Τα ποσοστά αυτά είναι τα ψηλότερα που καταγράφονται στην ΕΕ27, με το δεύτερο πιο ψηλό ποσοστό να καταγράφεται αντίστοιχα στην Μάλτα (42%) και την Ισπανία (40%).

Ωστόσο, το 84% των Κυπρίων πιστεύουν ότι η ΕΕ επιβάλλει τις απόψεις της στην Κύπρο. Αυτό είναι το ψηλότερο ποσοστό που καταγράφεται στην ΕΕ27, με τον μέσο όρο να βρίσκεται στο 60%.

2.2 Επίπεδο Γνώσεων

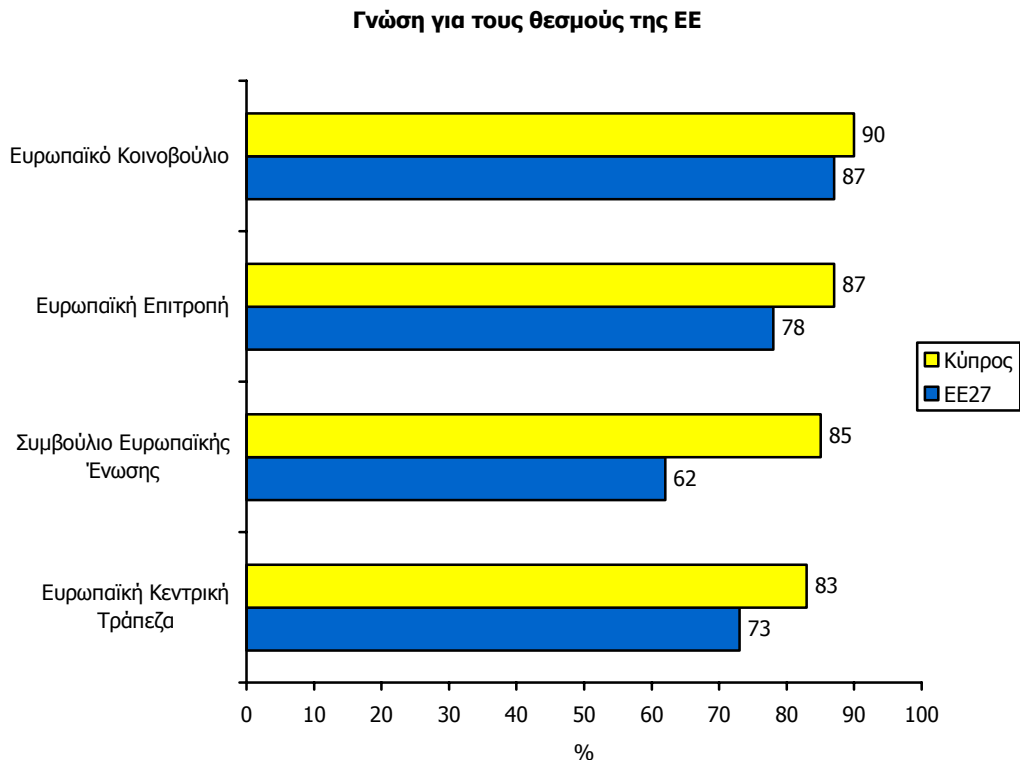
2.2.1 Γνώση για τους θεσμούς της Ευρωπαϊκής Ένωσης

Ερ.Α16: Έχετε ακούσει για... (κατάλογος θεσμικών οργάνων της Ε.Ε.)

Σε απόλυτη πλειοψηφία οι πολίτες των περιοχών υπό τον έλεγχο της Κυπριακής Δημοκρατίας έχουν ακούσει για το Ευρωπαϊκό Κοινοβούλιο (90%, αύξηση 6%), την Ευρωπαϊκή Επιτροπή (87%, αύξηση 6%), το Συμβούλιο της Ευρωπαϊκής Ένωσης (85%, αύξηση 4%) και για την Ευρωπαϊκή Κεντρική Τράπεζα (83%, αύξηση 11%).

Για όλα τα θεσμικά όργανα της ΕΕ ο βαθμός γνώσης των πολιτών της Κύπρου είναι ψηλότερος του μέσου όρου του συνόλου των κρατών μελών.

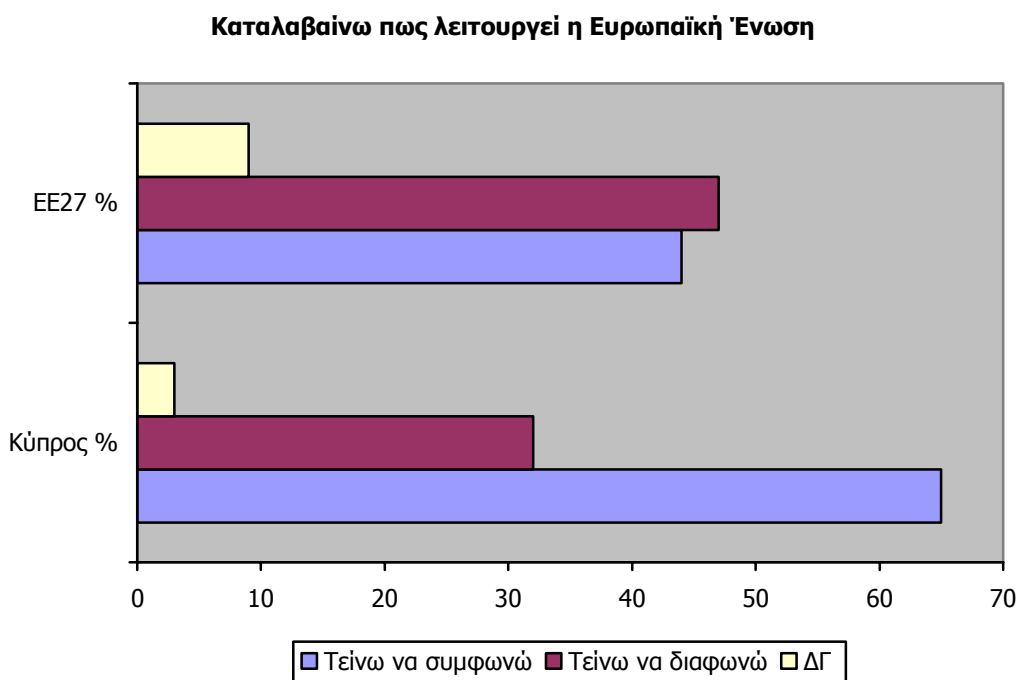
Μεταξύ των πολιτών καλύτερα φαίνεται να γνωρίζουν για όλους τους θεσμούς οι άνδρες, τα άτομα ηλικίας 25-54 χρόνων και τα άτομα με ψηλό μορφωτικό επίπεδο.



2.2.2 Αντιληπτό επίπεδο γνώσεων

Ερ.Α15α.9: Παρακαλώ πείτε μου για την κάθε δήλωση αν τείνετε να συμφωνείτε ή τείνετε να διαφωνείτε: Καταλαβαίνω πως λειτουργεί η Ευρωπαϊκή Ένωση.

Το 65% των Κυπρίων δηλώνει ότι καταλαβαίνει πως λειτουργεί η Ευρωπαϊκή Ένωση. Πιο ψηλό ποσοστό κατανόησης παρουσιάζουν τα άτομα με ψηλό μορφωτικό επίπεδο. Στην ΕΕ27 το 44% απάντησε ότι καταλαβαίνει πως λειτουργεί η Ευρωπαϊκή Ένωση, ενώ το 47% ότι δεν καταλαβαίνει. Η Κύπρος κατέχει την πρώτη θέση στην ΕΕ27 με δεδηλωμένα ποσοστά αντίληψης της λειτουργίας της ΕΕ, και ακολουθούν η Σλοβενία με 62% και η Ολλανδία και το Λουξεμβούργο με 61%.



Σε ερώτηση αν διάβασαν πρόσφατα στις εφημερίδες ή άκουσαν στο ραδιόφωνο ή στην τηλεόραση ή είδαν στο διαδίκτυο οτιδήποτε σχετικά με την προεδρία του Συμβουλίου της Ευρωπαϊκής Ένωσης από την Σλοβενία ή την Γαλλία οι Κύπριοι, καθώς και οι Ευρωπαίοι πολίτες στο σύνολο τους, παρουσιάζονται ανενημέρωτοι. Μόλις 27% του δείγματος απάντησε ότι γνωρίζει για την προεδρία της Σλοβενίας και 29% για της Γαλλίας. Τα αντίστοιχα ποσοστά στην ΕΕ27 είναι 20% και 27% αντίστοιχα. Σημαντικό το ότι μόνο η περίπτωση της Σλοβενίας καταγράφει θετικές απαντήσεις πέραν του 50% με 92% να δηλώνουν ότι έχουν ακούσει για την προεδρία της χώρας τους και 62% ότι έχουν ακούσει για την Γαλλική προεδρία. Αξιοσημείωτο το ότι στην Γαλλία μόλις το 49% έχει ακούσει για την προεδρία της χώρας τους. (Ερ. Α40, Α42)

2.3. Ευρωπαϊκή Πολιτική και Ενοποίηση

2.3.1. Αντίληψη για την Ευρωπαϊκή Πολιτική και Ενοποίηση

Ερ.Α11.2: Αυτή τη στιγμή, θα λέγατε ότι γενικά τα πράγματα οδεύουν προς την σωστή κατεύθυνση ή προς τη λάθος κατεύθυνση, στην Ευρωπαϊκή Ένωση;

Η πλειοψηφία των πολιτών (47%) πιστεύουν ότι τα πράγματα στην Ευρωπαϊκή Ένωση οδεύουν προς την σωστή κατεύθυνση. Το ποσοστό αυτό παρουσιάζει αύξηση 12% από την Άνοιξη του 2007, και βρίσκεται πιο ψηλά από το αντίστοιχο στην ΕΕ27 (42%).

Πιο θετική είναι η γνώμη στην ηλικιακή ομάδα 55+ (50%) και στα άτομα με πιο ψηλό μορφωτικό επίπεδο (53%). Σημαντικό στοιχείο είναι ότι σχεδόν ένας στους τέσσερις (24%) δεν απάντησε στην ερώτηση.

Ερ.Α37: Ποια είναι η γνώμη σας για κάθε μια από τις ακόλουθες δηλώσεις; Σας παρακαλώ πείτε μου για την κάθε δήλωση κατά πόσο είστε υπέρ ή κατά;

59% των πολιτών τάσσονται υπέρ της Ευρωπαϊκής Νομισματικής Ένωσης με κοινό νόμισμα το Ευρώ. Το ποσοστό είναι οριακά χαμηλότερο από τον μέσο όρο στην ΕΕ27 (60%) και παρουσιάζει μια άνοδο 13% από τα επίπεδα του Φθινοπώρου 2007. Πιο ψηλά ποσοστά παρουσιάζουν οι άνδρες (66%) και τα άτομα με πιο ψηλό μορφωτικό επίπεδο (73%).

Το 94% των πολιτών είναι υπέρ μιας κοινής πολιτικής άμυνας και ασφάλειας μεταξύ των κρατών μελών (ΕΕ27 76%) και το 86% είναι υπέρ μιας κοινής εξωτερικής πολιτικής μεταξύ των κρατών μελών της ΕΕ έναντι άλλων χωρών (ΕΕ27 68%). Τα ποσοστά αυτά είναι τα ψηλότερα που καταγράφηκαν στην ΕΕ27 και παρουσιάζουν μικρή άνοδο από τα αποτελέσματα του Φθινοπώρου 2007 της τάξης του 4% και 5% αντίστοιχα.

	Κύπρος %	ΕΕ 27 %
Μια Ευρωπαϊκή Νομισματική Ένωση με ένα κοινό νόμισμα το Ευρώ	59	60
Μια κοινή εξωτερική πολιτική μεταξύ των κρατών μελών της ΕΕ, έναντι άλλων χωρών	86	68
Μια κοινή πολιτική άμυνας και ασφάλειας μεταξύ των κρατών μελών της ΕΕ	94	76

Ερ.Α35α, Α36α: Για κάθε ένα από τους ακόλουθους τομείς, νομίζετε ότι οι αποφάσεις πρέπει να λαμβάνονται από την Κυπριακή Κυβέρνηση, ή να λαμβάνονται συλλογικά μέσα στην Ευρωπαϊκή Ένωση;

90% των πολιτών στις περιοχές υπό τον έλεγχο της Κυπριακής Δημοκρατίας πιστεύουν ότι αποφάσεις στον τομέα της επιστημονικής και τεχνολογικής έρευνας πρέπει να λαμβάνονται από κοινού με την Ευρωπαϊκή Ένωση. 85% για τομέα της ενέργειας, 84% για την στήριξη προς τις περιφέρειες που αντιμετωπίζουν οικονομικές δυσκολίες, καθώς και 80% για την καταπολέμηση της τρομοκρατίας πιστεύουν ότι οι αποφάσεις πρέπει να λαμβάνονται από κοινού με την Ευρωπαϊκή Ένωση.

Σε όλα τα θέματα για τα οποία ερωτήθηκαν, περισσότεροι Κύπριοι απάντησαν υπέρ της από κοινού με την ΕΕ λήψης αποφάσεων από ότι ο μέσος όρος για την ΕΕ27.

Στα μόνα θέματα που η πλειοψηφία υποστήριξε ότι οι αποφάσεις πρέπει να λαμβάνονται από την Κυπριακή κυβέρνηση ήταν σε θέματα φορολογίας (51% Κυπριακή κυβέρνηση, 43% ΕΕ) και σχετικά με το εκπαιδευτικό σύστημα (50% Κυπριακή κυβέρνηση, 46% ΕΕ).

	Κυπριακή Κυβέρνηση	Συλλογικά μέσα στην ΕΕ	ΔΓ
Καταπολέμηση της εγκληματικότητας	29	68	3
Φορολογία	51	43	6
Καταπολέμηση της ανεργίας	38	59	3
Καταπολέμηση της τρομοκρατίας	16	80	4
Άμυνα και εξωτερικές υποθέσεις	26	71	3
Μετανάστευση	26	70	4
Το εκπαιδευτικό σύστημα	50	46	4
Συντάξεις	48	48	4
Προστασία του περιβάλλοντος	18	79	3
Υγεία	26	71	3
Κοινωνική Πρόνοια	29	67	4
Γεωργία και αλιεία	25	72	3
Προστασία των καταναλωτών	25	72	3
Επιστημονική και τεχνολογική έρευνα	7	90	3
Στήριξη προς τις περιφέρειες που αντιμετωπίζουν οικονομικές δυσκολίες	12	84	4
Ενέργεια	11	85	4
Ανταγωνισμός	24	70	6
Συγκοινωνίες	27	69	4
Οικονομία	32	65	3
Καταπολέμηση του πληθωρισμού	29	67	4

Σε γενικές γραμμές, πιο σθεναρή υποστήριξη για να λαμβάνονται αποφάσεις από κοινού με την ΕΕ παρουσιάζουν οι φοιτητές, τα άτομα με πιο ψηλό μορφωτικό επίπεδο και η ηλικιακή ομάδα 15-39 χρονών. Η ίδια εικόνα παρουσιάστηκε και κατά το προηγούμενο Ευρωβαρόμετρο του Φθινοπώρου 2007.

2.3.2 Προτεραιότητες της Ευρωπαϊκής Ένωσης

Ερ.Α39: Η Ευρωπαϊκή ενοποίηση επικεντρώνεται σε διάφορα ζητήματα τα τελευταία χρόνια. Κατά την άποψή σας, σε ποιες πτυχές θα πρέπει να δοθεί έμφαση από τα Ευρωπαϊκά θεσμικά όργανα τα επόμενα χρόνια, προκειμένου να ενδυναμωθεί η Ευρωπαϊκή Ένωση στο μέλλον;

Κύρια προτεραιότητα της Ευρωπαϊκής Ένωσης και των θεσμών της οργάνων, κατά την άποψη των πολιτών στις περιοχές υπό τον έλεγχο της Κυπριακής Δημοκρατίας πρέπει να είναι η καταπολέμηση της εγκληματικότητας (34%). Ακολουθούν τα περιβαλλοντικά ζητήματα (33%), η Ευρωπαϊκή εξωτερική πολιτική (33%) και η αλληλεγγύη προς τις φτωχότερες περιοχές (29%). Οι κύριες προτεραιότητες που θέτουν οι Ευρωπαίοι πολίτες στο σύνολο τους είναι η καταπολέμηση της εγκληματικότητας (33%), τα περιβαλλοντικά ζητήματα (33%) και τα ζητήματα μετανάστευσης (32%).

	Κύπρος % (Φθινόπωρο 2007)	ΕΕ27 % (Φθινόπωρο 2007)
Εσωτερική αγορά	18 (18)	15 (15)
Πολιτιστική πολιτική	4 (6)	6 (6)
Ευρωπαϊκή εξωτερική πολιτική	33 (26)	15 (17)
Ευρωπαϊκή πολιτική άμυνας	17 (21)	13 (15)
Ζητήματα μετανάστευσης	28 (16)	32 (33)
Ευρωπαϊκή εκπαιδευτική πολιτική	18 (18)	11 (14)
Περιβαλλοντικά ζητήματα	33 (38)	33 (33)
Ενεργειακά ζητήματα	24 (23)	30 (27)
Αλληλεγγύη προς τις φτωχότερες περιφέρειες	29 (40)	20 (20)
Επιστημονική έρευνα	10 (11)	14 (15)
Κοινωνικά ζητήματα	28 (30)	24 (26)
Καταπολέμηση της εγκληματικότητας	34 (34)	33 (36)
Τίποτε από αυτά (ΑΥΘΟΡΜΗΤΑ)	0 (0)	1 (1)
Άλλα (ΑΥΘΟΡΜΗΤΑ)	2 (1)	1 (1)
ΔΓ	3 (3)	5 (4)

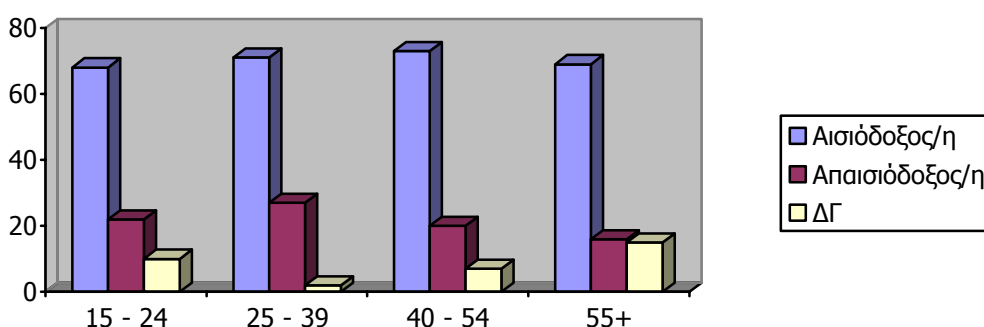
2.3.3 Μελλοντικές Προσδοκίες

Η πλειοψηφία των Κυπρίων βλέπει θετικά το μέλλον της Ευρωπαϊκής Ένωσης.

Ερ.Α38: Θα υποστηρίζατε ότι είστε πολύ αισιόδοξος/η, αρκετά αισιόδοξος/η, αρκετά απαισιόδοξος/η ή πολύ απαισιόδοξος/η σχετικά με το μέλλον της Ευρωπαϊκής Ένωσης;

71% του δείγματος απάντησε ότι είναι αισιόδοξο σχετικά με το μέλλον της Ευρωπαϊκής Ένωσης, σε σχέση με 63% στο σύνολο των ερωτηθέντων στην Ε.Ε. Από αυτούς το 17% απάντησε ότι είναι πολύ αισιόδοξο και 54% ότι είναι αρκετά αισιόδοξο. Απαισιόδοξο παρουσιάζεται το 21% του δείγματος (ΕΕ27 28%) με μόνο το 5% να δηλώνει πολύ απαισιόδοξο.

Αισιοδοξία για το μέλλον της Ευρωπαϊκής Ένωσης (ανά ηλικιακή ομάδα)

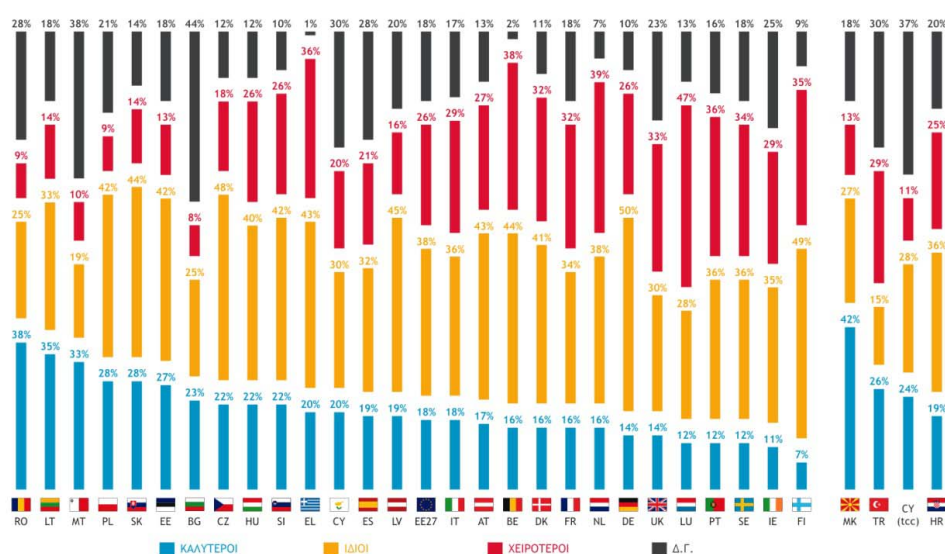


Η Κύπρος κατατάσσεται δέκατη στα ποσοστά αισιοδοξίας με πιο ψηλά ποσοστά να παρουσιάζουν η ηλικιακή ομάδα 40-54 χρονών (73%) και τα άτομα με πιο ψηλό μορφωτικό επίπεδο (80%). Σημαντική πτώση παρατηρείται από τα επίπεδα του Φθινοπώρου 2007 στην θετική άποψη της ηλικιακής ομάδας 15-24 χρονών (μείωση 12%) και στους φοιτητές (μείωση 11%) ενώ στις άλλες ομάδες παρατηρείται άνοδος από 3% μέχρι 7%.

Σε ερώτηση για την αισιοδοξία τους για την οικονομική κατάσταση στην Ευρωπαϊκή Ένωση τους επόμενους δώδεκα μήνες, μόνο το 20% (αύξηση 6% από το Φθινόπωρο 2007) των Κυπρίων αναμένει ότι θα βελτιωθεί, ενώ 20% αναμένει ότι θα γίνει χειρότερη και το 30% (πτώση 5% από το Φθινόπωρο 2007) ότι θα μείνει η ίδια. Ένα σημαντικό 30% δεν απάντησε. Το ποσοστό αισιοδοξίας στην Κύπρο είναι οριακά ψηλότερο από τον μέσο όρο στην Ευρωπαϊκή Ένωση, με την Κύπρο να βρίσκεται στην ενδέκατη θέση και με το μέσο όρο αισιοδοξίας να βρίσκεται στο 18% και το μέσο όρο απαισιοδοξίας στο 26%, διπλάσιο από ότι το Φθινόπωρο. Χαρακτηριστικό το ότι το πιο ψηλό ποσοστό αισιοδοξίας καταγράφεται στην Ρουμανία με μόνο 38%. (Ερ.Α4α.6)

Ερώτηση: Q4.6. Ποιες είναι οι προσδοκίες σας για τους επόμενους 12 μήνες; Οι επόμενοι 12 μήνες θα είναι καλύτεροι, χειρότεροι ή ίδιοι, όσον αφορά . . . ;

Δυνατότητα απαντήσεων: την οικονομική κατάσταση στην ΕΕ



2.4 Η Διεύρυνση της Ευρωπαϊκής Ένωσης

2.4.1 Γενική αντίληψη για την διεύρυνση

Το 64% (αύξηση 7%) των Κυπρίων πολιτών είναι υπέρ της περαιτέρω διεύρυνσης της Ευρωπαϊκής Ένωσης με το 23% (μείωση 1%) εναντίον (Ερ.Α37.4).

Η Κύπρος βρίσκεται στην όγδοη θέση (από την δέκατη το Φθινόπωρο του 2007) όσο αφορά την υποστήριξη της διεύρυνσης, με πρώτη την Πολωνία και την Σλοβενία με 74% υπέρ και τελευταία την Αυστρία με 27% υπέρ, και με το αντίστοιχο ποσοστό στο σύνολο των κρατών μελών να είναι 47% υπέρ και 39% κατά.

Η υποστήριξη στην Κύπρο είναι ελαφρώς πιο ψηλή ανάμεσα στους φοιτητές (65%), τα άτομα μέσου επιπέδου εκπαίδευσης (71%) και στις ηλικίες 55+ (66%) από ότι σε άλλες δημογραφικές ομάδες.

Ερ.Α44: Για καθεμία από τις ακόλουθες χώρες και περιοχές, θα ήσασταν υπέρ ή κατά της μελλοντικής τους ένταξης στην Ευρωπαϊκή Ένωση;

Οι Κύπριοι σε γενικές γραμμές είναι υπέρ της ένταξης συγκεκριμένων χωρών στην ΕΕ. Χαμηλά επίπεδα υποστήριξης στην ένταξη καταγράφονται κυρίως για χώρες με τις οποίες υπάρχει κάποια εθνική διαμάχη, δηλαδή Αλβανία (25% υπέρ, 58% εναντίον), Πρώην Γιουγκοσλαβική Δημοκρατία της Μακεδονίας (30% υπέρ, 50% εναντίον), Κόσοβο (32% υπέρ, 41% εναντίον) και Τουρκία, με μόλις 11% υπέρ (το δεύτερο χαμηλότερο ποσοστό στην ΕΕ27 μετά την Αυστρία που καταγράφει μόλις 7%) και 85% εναντίον.

Για τις υπόλοιπες χώρες η πλειοψηφία είναι τόσο υπέρ της ένταξης τους, όσο και πιο ψηλή από το αντίστοιχο ποσοστό στην ΕΕ27, με την εξαίρεση της Κροατίας όπου το ποσοστό υπέρ της ένταξης της στην Κύπρο είναι οριακά πιο χαμηλό από ότι ο μέσος όρος της ΕΕ (Κύπρος 49%, ΕΕ27 52%). Επίσης, πολύ πιο ψηλά ποσοστά αποδοχής καταγράφονται τόσο στην Κύπρο όσο και στην ΕΕ στο σύνολο της, για την πιθανή ένταξη της Ελβετίας (91%, ΕΕ27 77%), Νορβηγίας (88%, ΕΕ27 78%) και Ισλανδίας (83%, ΕΕ27 71%) από ότι για Βαλκανικές ή χώρες του πρώην Σοβιετικού μπλοκ.

Χώρα	Υπέρ της ένταξης % (ΕΕ27)	Κατά της ένταξης % (ΕΕ27)	ΔΓ % (ΕΕ27)
Βοσνία	41 (40)	32 (44)	27 (16)
Σερβία	54 (38)	25 (47)	21 (15)
Μαυροβούνιο	46 (41)	30 (41)	24 (18)
Κόσοβο	32 (34)	41 (50)	27 (16)
Πρώην Γιουγκοσλαβική Δημοκρατία της Μακεδονίας	30 (40)	50 (43)	20 (17)
Κροατία	49 (52)	29 (34)	22 (14)
Αλβανία	25 (34)	58 (51)	17 (15)
Τουρκία	11 (31)	85 (55)	4 (14)
Ουκρανία	54 (43)	28 (42)	18 (15)
Ελβετία	91 (77)	2 (13)	7 (10)
Νορβηγία	88 (78)	3 (12)	9 (10)
Ισλανδία	83 (71)	5 (16)	12 (13)

Ερ.Α45: Από τη στιγμή που η Τουρκία θα πληροί όλους τους όρους που της έχει θέσει η Ευρωπαϊκή Ένωση, θα ήσασταν ακλόνητα υπέρ, αρκετά υπέρ, αρκετά κατά ή έντονα κατά της ένταξης της Τουρκίας στην Ευρωπαϊκή Ένωση;

Παρά την γενική αντίθεση τους στην ένταξη της Τουρκίας στην ΕΕ, οι Κύπριοι είναι μοιρασμένοι στο κατά πόσο πρέπει να ενταχθεί αν πληροί όλους τους όρους που της έχει θέσει η ΕΕ. Το 48% δηλώνει ότι θα ήταν υπέρ της ένταξης της Τουρκίας σε μια τέτοια περίπτωση ενώ το 49% δηλώνει ότι θα ήταν αντίθετο. Από αυτούς που είναι αντίθετοι το 40% δηλώνει ότι είναι έντονα κατά, ενώ από το 48% που δηλώνει υπέρ το 18% είναι ακλόνητα υπέρ. Στην ΕΕ27 τα ποσοστά που είναι υπέρ και κατά είναι ακριβώς τα ίδια στο 45%. Η Κύπρος καταγράφει την ενδέκατη πιο ψηλή αποδοχή της ένταξης της Τουρκίας σε μια τέτοια περίπτωση.

Ερ.Α46: Συμφωνείτε ή διαφωνείτε με την ακόλουθη δήλωση: αν οι χώρες και οι περιοχές των Δυτικών Βαλκανίων (Βοσνία και Ερζεγοβίνη, Σερβία, Μαυροβούνιο, Κόσοβο, πρώην Γιουγκοσλαβική Δημοκρατία της Μακεδονίας, Κροατία και Αλβανία) ενταχθούν στην Ευρωπαϊκή Ένωση, αυτό θα βοηθήσει στο να σταθεροποιηθεί εκείνο το μέρος της Ευρώπης.

Η πλειοψηφία στην Κύπρο (60%) συμφωνούν ότι αν οι χώρες και περιοχές των Δυτικών Βαλκανίων ενταχθούν στην ΕΕ, αυτό θα βοηθήσει να σταθεροποιηθεί εκείνο το μέρος της Ευρώπης. Το 27% συμφωνεί απόλυτα με το πιο πάνω, το 33% μάλλον συμφωνεί, το 11% μάλλον διαφωνεί και το 13% διαφωνεί κάθετα. Ένα σημαντικό 16% δεν απάντησε. Ανάμεσα στον πληθυσμό πιο θετικοί παρουσιάζονται η ηλικιακή ομάδα 40-54 χρονών (68%), τα άτομα μέσου μορφωτικού επιπέδου (67%) και οι φοιτητές (63%).

Η Κύπρος κατατάσσεται τέταρτη στην ΕΕ27 με το πιο ψηλό θετικό ποσοστό να καταγράφεται στην Σουηδία με 73% και τους Ευρωπαϊκούς μέσους όρους να βρίσκονται στο 48% για αυτούς που συμφωνούν και στο 39% για αυτούς που διαφωνούν.

2.5 Παγκοσμιοποίηση

2.5.1 Γενική αντίληψη για την παγκοσμιοποίηση

Ερ.Α51α: Υπάρχουν διάφορες συνέπειες από την παγκοσμιοποίηση του εμπορίου. Όταν ακούτε την λέξη "παγκοσμιοποίηση", τι έρχεται πρώτα στο μυαλό σας;

Οι Κύπριοι γενικά βλέπουν αρνητικά την παγκοσμιοποίηση. Μόλις το 8% (το χαμηλότερο ποσοστό στην ΕΕ27 μαζί με το Λουξεμβούργο) σκέφτεται ότι η παγκοσμιοποίηση σημαίνει ευκαιρίες πρόσβασης για τις Κυπριακές εταιρείες σε νέες αγορές ενώ η πλειοψηφία (35%, το ψηλότερο καταγεγραμμένο ποσοστό στην ΕΕ27) σκέφτεται ότι σημαίνει αυξημένος ανταγωνισμός για τις Κυπριακές εταιρείες. Στην ΕΕ27 στο σύνολο της η πλειοψηφία (41%) πιστεύει ότι σημαίνει μετεγκατάσταση μερικών εταιρειών σε χώρες όπου το εργατικό δυναμικό είναι φθηνότερο.

Η συντριπτική πλειοψηφία τόσο στην Κύπρο (78%) όσο και στην ΕΕ (72%) πιστεύει ότι οι εταιρείες που μετεγκαθίστανται το κάνουν για να αυξήσουν τα κέρδη τους. Η Κύπρος καταγράφει και το πέμπτο πιο χαμηλό ποσοστό (14%) μαζί με τις Γερμανία, Γαλλία, Πολωνία, και Σουηδία σε αυτούς που πιστεύουν πως οι εταιρείες που μετεγκαθίστανται δεν έχουν άλλη επιλογή αν θέλουν να αποφύγουν το κλείσιμο (ΕΕ27 17%). (Ερ.Α52)

Ερ.Α47α: Πείτε μου σας παρακαλώ για κάθε μία από τις ακόλουθες δηλώσεις, αν συμφωνείτε απόλυτα, συμφωνείτε κάπως, διαφωνείτε κάπως ή διαφωνείτε κάθετα.

Το 82% των πολιτών στην Κύπρο πιστεύει ότι η παγκοσμιοποίηση σημαίνει περισσότερες ξένες επενδύσεις στην Κύπρο (Το πιο ψηλό καταγεγραμμένο ποσοστό μαζί με την Δανία, ΕΕ27 57%) και το 76% πιστεύει ότι επιτρέπει στους ανθρώπους να είναι πιο ανοιχτοί σε ξένες κουλτούρες (Το δεύτερο πιο ψηλό ποσοστό μετά την Σουηδία με 80%, ΕΕ27 62%). Ωστόσο, το 79% πιστεύει ότι η παγκοσμιοποίηση είναι επικερδής μόνο για τις μεγάλες επιχειρήσεις (Τρίτο πιο ψηλό ποσοστό μετά την Ελλάδα με 84% και την Γαλλία με 82%, ΕΕ27 63%), ενώ το 70% πιστεύει ότι αυξάνει τις κοινωνικές ανισότητες (Τέταρτο πιο ψηλό ποσοστό με την Ελλάδα και την Σλοβενία με 76% και την Γαλλία με 74%, ΕΕ27 56%). Γενικά οι Κύπριοι είναι πιο αρνητικοί όσο αφορά την παγκοσμιοποίηση από ότι οι Ευρωπαίοι πολίτες στο σύνολο τους εκτός από τις δυο πρώτες περιπτώσεις που αναφέρθηκαν και στο ότι βοηθάει στην ειρήνη στον κόσμο (Κύπρος 49%, ΕΕ27 44%).

	Συμφωνώ% (ΕΕ27%)	Διαφωνώ% (ΕΕ27%)	ΔΓ% (ΕΕ27%)
Η παγκοσμιοποίηση αποτελεί μία ευκαιρία για οικονομική ανάπτυξη	50 (56)	29 (27)	21 (17)
Η παγκοσμιοποίηση αυξάνει τις κοινωνικές ανισότητες	70 (56)	13 (26)	17 (18)
Η Ευρωπαϊκή Ένωση και οι ΗΠΑ έχουν ίδια συμφέροντα όταν πρόκειται για την παγκοσμιοποίηση	49 (37)	24 (41)	27 (22)
Η παγκοσμιοποίηση μας προστατεύει από την αύξηση των τιμών	25 (22)	58 (61)	17 (17)
Η παγκοσμιοποίηση βοηθάει στην ειρήνη στον κόσμο	49 (44)	33 (39)	19 (17)
Η παγκοσμιοποίηση αντιπροσωπεύει μία απειλή για την κυπριακή κουλτούρα	65 (39)	22 (45)	13 (16)
Η παγκοσμιοποίηση είναι επικερδής μόνο για τις μεγάλες επιχειρήσεις, όχι για τους πολίτες	79 (63)	11 (22)	10 (15)
Η παγκοσμιοποίηση σημαίνει περισσότερες ξένες επενδύσεις στην Κύπρο	82 (57)	6 (26)	12 (17)
Η παγκοσμιοποίηση βοηθάει στην ανάπτυξη των φτωχότερων χωρών	39 (48)	42 (36)	19 (16)
Η παγκοσμιοποίηση καθιστά αναγκαίους τους κοινούς κανόνες σε παγκόσμιο επίπεδο ("παγκόσμια διακυβέρνηση")	57 (64)	13 (18)	30 (18)
Η παγκοσμιοποίηση επιτρέπει στους ανθρώπους να είναι πιο ανοιχτοί σε ξένες κουλτούρες	76 (62)	10 (23)	14 (15)

Ερ.Α48α: Ποια από τις δύο ακόλουθες προτάσεις είναι πιο κοντά στην άποψή σας σχετικά με την παγκοσμιοποίηση;

Το 64% των Κυπρίων πολιτών πιστεύει ότι η παγκοσμιοποίηση αποτελεί ένα κίνδυνο για την εργοδότηση και τις επιχειρήσεις στην Κύπρο. Μόνο το 24% πιστεύει ότι η παγκοσμιοποίηση είναι μια καλή ευκαιρία για τις Κυπριακές εταιρείες χάρις στο άνοιγμα των αγορών.

Η Κύπρος μαζί με την Λετονία βρίσκονται στην τελευταία θέση στην ΕΕ27 όσο αφορά την θετική άποψη για την παγκοσμιοποίηση ενώ η Δανία βρίσκεται στην πρώτη θέση με 78%. Στην ΕΕ27 το 39% πιστεύει ότι η παγκοσμιοποίηση είναι κάτι το θετικό και το 43% ότι είναι κάτι αρνητικό.

Τα ποσοστά από το Φθινόπωρο του 2006 παρουσιάζουν πτώση 8% σε αυτούς που δεν απάντησαν με το 6% να αντιστοιχεί στην αύξηση σε αυτούς που απάντησαν αρνητικά και το 2% στην αύξηση σε αυτούς που απάντησαν θετικά.

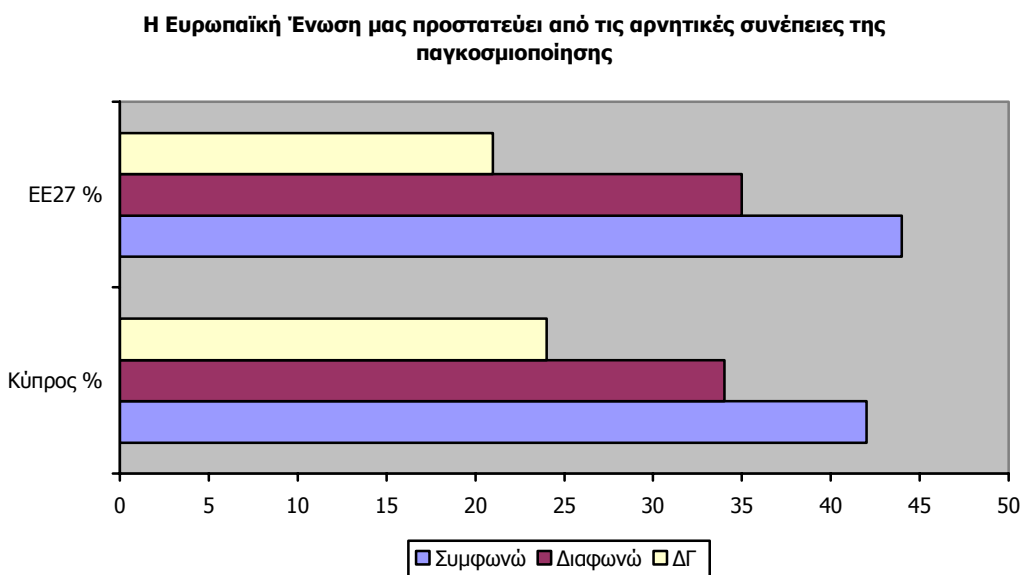
2.5.2 Η Ευρωπαϊκή Ένωση και η παγκοσμιοποίηση

Ερ.Α49α: Σε ποιο βαθμό συμφωνείτε ή διαφωνείτε με την ακόλουθη δήλωση: Η Ευρωπαϊκή Ένωση βοηθά στο να μας προστατεύει από τις αρνητικές συνέπειες της παγκοσμιοποίησης.

Οι Κύπριοι είναι μοιρασμένοι όσο αφορά το κατά πόσο η ΕΕ βοηθά στο να μας προστατεύει από τις αρνητικές συνέπειες της παγκοσμιοποίησης. Το 42% (αύξηση 5% από την Άνοιξη 2007) συμφωνούν ότι μας βοηθά ενώ το 34% (πτώση 4% από την Άνοιξη 2007) διαφωνούν. Σημαντικό το ότι σχεδόν ένας στους τέσσερις (24%) δεν απάντησαν. Από αυτούς που συμφωνούν ότι η ΕΕ βοηθά στο να μας προστατεύει μόλις το 8% συμφώνησαν απόλυτα ενώ από αυτούς που διαφώνησαν το 12% διαφώνησε κάθετα.

Τα πιο ψηλά θετικά ποσοστά παρουσιάζονται στα άτομα με πιο ψηλό μορφωτικό επίπεδο (53%) ενώ τα πιο ψηλά ποσοστά σε αυτούς που διαφώνησαν παρουσιάζονται στους φοιτητές (54%).

Στην ΕΕ27 το 44% συμφωνούν ότι η ΕΕ μας βοηθά ενώ το 35% διαφώνησαν. Το 21% δεν έδωσε κάποια απάντηση.

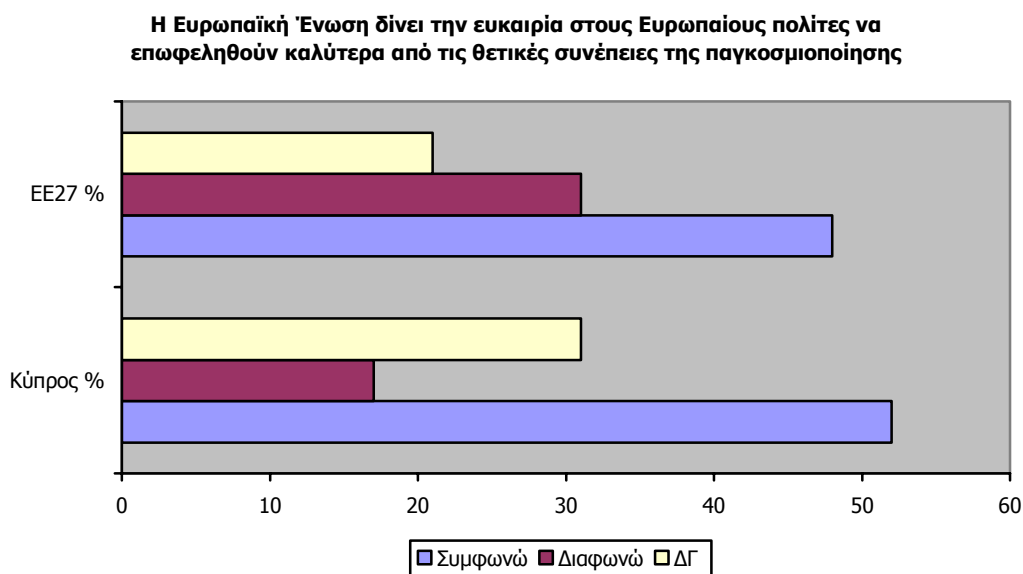


Επ.Α49β: Σε ποιο βαθμό συμφωνείτε ή διαφωνείτε με την ακόλουθη δήλωση: Η Ευρωπαϊκή Ένωση δίνει την ευκαιρία στους Ευρωπαίους πολίτες να επωφεληθούν καλύτερα από τις θετικές συνέπειες της παγκοσμιοποίησης.

Η πλειοψηφία των Κυπρίων (52%) συμφωνεί ότι η ΕΕ δίνει την ευκαιρία στους Ευρωπαίους πολίτες να επωφεληθούν καλύτερα από τις θετικές συνέπειες της παγκοσμιοποίησης. Από αυτούς το 43% απάντησε ότι μάλλον συμφωνεί. Η Κύπρος κατατάσσεται ενδέκατη μεταξύ των 27 κρατών μελών στα ποσοστά πολιτών που συμφωνούν. Μόλις το 17% των Κυπρίων διαφωνεί στο ότι η ΕΕ δίνει την ευκαιρία στους Ευρωπαίους πολίτες να επωφεληθούν καλύτερα από τις θετικές συνέπειες της παγκοσμιοποίησης. Ένα πολύ ψηλό 31% δεν απάντησε.

Τα πιο ψηλά θετικά ποσοστά παρουσιάζονται στα άτομα με πιο ψηλό μορφωτικό επίπεδο και τους φοιτητές με 64% και στις δύο ομάδες.

Στην ΕΕ27 το 48% πιστεύουν ότι η ΕΕ μας βοηθά, το 31% διαφωνεί ενώ το 21% δεν απάντησε.



Τα ποσοστά αυτών που πιστεύουν ότι η ΕΕ δίνει την ευκαιρία στους Ευρωπαίους πολίτες να επωφεληθούν καλύτερα από τις θετικές συνέπειες της παγκοσμιοποίησης είναι πιο ψηλά από αυτούς που πιστεύουν ότι η ΕΕ βοηθά στο να μας προστατεύει από τις αρνητικές συνέπειες της παγκοσμιοποίησης, τόσο στην Κύπρο όσο και στην ΕΕ στο σύνολο της.

Παράρτημα Ι: Ευρωβαρόμετρο Τακτικό 69.2

Τεχνικές Προδιαγραφές

Μεταξύ της 25^{ης} Μαρτίου και της 4^{ης} Μαΐου 2008, η κοινοπραξία TNS Opinion and Social, μεταξύ της Taylor Nelson Sofres και της EOS Gallup διεξήγαγε το 69.2 κύμα του Ευρωβαρόμετρου για λογαριασμό της Ευρωπαϊκής Επιτροπής, της Γενικής Διεύθυνσης Επικοινωνίας, σφυγμομέτρηση γνώμης. Το Τακτικό Ευρωβαρόμετρο 69 είναι μέρος του κύματος 69.2 και καλύπτει τον πληθυσμό των αντίστοιχων εθνικοτήτων των κρατών μελών της Ευρωπαϊκής Ένωσης, που ζει στο κάθε κράτος μέλος και είναι άνω των 15 χρονών. Το Τακτικό Ευρωβαρόμετρο («Standard») διεξήχθη επίσης στις τρεις υποψήφιες για ένταξη χώρες (Κροατία, Τουρκία και Πρώην Γιουγκοσλαβική Δημοκρατία της Μακεδονίας) καθώς και στην Τουρκοκυπριακή κοινότητα της Κύπρου. Στις περιοχές αυτές το Ευρωβαρόμετρο καλύπτει τον εθνικό πληθυσμό και τους πολίτες όλων των κρατών μελών της Ευρωπαϊκής Ένωσης που ζουν εκεί και μπορούν να συνεννοηθούν ικανοποιητικά σε μια από τις εθνικές γλώσσες για να μπορέσουν να απαντήσουν στο ερωτηματολόγιο. Η επιλογή του δείγματος σε όλα τα κράτη μέλη βασίζεται στην τυχαία πολυσταδιακή δειγματοληψία. Σε κάθε χώρα, επιλέγεται τυχαία ένας αριθμός δειγματοληπτικών σημείων με πιθανότητα επιλογής ανάλογα με το μέγεθος του πληθυσμού (για μια συνολική κάλυψη της χώρας) και την πυκνότητα του πληθυσμού. Για τον σκοπό αυτό, τα σημεία επιλέχθηκαν συστηματικά από κάθε μια από τις "διοικητικές περιφερειακές μονάδες", μετά από στρωματοποίηση κατά μονάδα και είδος της περιοχής. Με τον τρόπο αυτό τα δειγματοληπτικά σημεία είναι αντιπροσωπευτικά του συνόλου της περιοχής των χωρών στις οποίες διεξήχθη η έρευνα σύμφωνα με το NUTS 2 της EUROSTAT (ή αντίστοιχο) και σύμφωνα με την κατανομή πληθυσμού των αντίστοιχων εθνικοτήτων της ΕΕ από απόψεως μητροπολιτικών, αστικών και αγροτικών περιοχών. Σε κάθε ένα από τα επιλεγμένα δειγματοληπτικά σημεία, μια αρχική διεύθυνση επιλέχθηκε τυχαία. Οι περαιτέρω διευθύνσεις επιλέχθηκαν ως κάθε νιοστή διεύθυνση, μέσω τυποποιημένων τυχαίων διαδικασιών διαδρομών, αρχόμενες από την αρχική διεύθυνση. Σε κάθε νοικοκυριό, ο ερωτώμενος επιλέχθηκε τυχαία (με τη μέθοδο των πλησιέστερων γενεθλίων). Όλες οι συνεντεύξεις ήταν προσωπικές και πραγματοποιήθηκαν στο τόπο κατοικίας των ατόμων που επιλέχθηκαν στο δείγμα στην κατάλληλη εθνική γλώσσα. Στις χώρες όπου ήταν εφικτό η συλλογή των στοιχείων πραγματοποιήθηκε με CAPI (Προσωπική συνέντευξη με βοήθεια ηλ. υπολογιστή).

	Χώρες	Ιδρύματα	Αριθμός συνεντεύξεων	Ημερομηνίες επιτόπιας έρευνας		Πληθυσμός 15+
BE	Belgium	TNS Dimarso	1.003	01/04/2008	04/05/2008	8.786.805
BG	Bulgaria	TNS BBSS	1.000	27/03/2008	07/04/2008	6.647.375
CZ	Czech Rep.	TNS Aisa	1.014	02/04/2008	17/04/2008	8.571.710
DK	Denmark	TNS Gallup DK	1.005	02/04/2008	04/05/2008	4.432.931
DE	Germany	TNS Infratest	1.534	29/03/2008	28/04/2008	64.546.096
EE	Estonia	Emor	1.006	27/03/2008	21/04/2008	887.094
EL	Greece	TNS ICAP	1.000	28/03/2008	17/04/2008	8.691.304
ES	Spain	TNS Demoscopia	1.033	27/03/2008	26/04/2008	38.536.844
FR	France	TNS Sofres	1.040	27/03/2008	27/04/2008	46.425.653
IE	Ireland	TNS MRBI	1.004	28/03/2008	30/04/2008	3.375.399
IT	Italy	TNS Abacus	1.022	25/03/2008	26/04/2008	48.892.559
CY	Rep. of Cyprus	Synovate	504	31/03/2008	24/04/2008	638.900
CY(tcc)	Turkish Cypriot Comm.	KADEM	500	28/03/2008	30/04/2008	143.226
LV	Latvia	TNS Latvia	1.008	02/04/2008	29/04/2008	1.444.884
LT	Lithuania	TNS Gallup Lithuania	1.021	01/04/2008	22/04/2008	2.846.756
LU	Luxembourg	TNS ILReS	501	26/03/2008	29/04/2008	388.914
HU	Hungary	TNS Hungary	1.000	28/03/2008	26/04/2008	8.320.614
MT	Malta	MISCO	500	26/03/2008	16/04/2008	335.476
NL	Netherlands	TNS NIPO	1.041	01/04/2008	26/04/2008	13.017.690
AT	Austria	Österreichisches Gallup-Institut	1.000	27/03/2008	20/04/2008	7.004.205
PL	Poland	TNS OBOP	1.000	30/03/2008	23/04/2008	32.155.805
PT	Portugal	TNS EUROTESTE	1.001	26/03/2008	24/04/2008	8.080.915
RO	Romania	TNS CSOP	1.019	25/03/2008	23/04/2008	18.246.731
SI	Slovenia	RM PLUS	1.003	01/04/2008	27/04/2008	1.729.298
SK	Slovakia	TNS AISA SK	1.085	01/04/2008	20/04/2008	4.316.438
FI	Finland	TNS Gallup Oy	1.004	02/04/2008	04/05/2008	4.353.495
SE	Sweden	TNS GALLUP	1.007	28/03/2008	27/04/2008	7.562.263
UK	United Kingdom	TNS UK	1.306	01/04/2008	24/04/2008	50.519.877
HR	Croatia	Puls	1.000	28/03/2008	24/04/2008	3.734.300
TR	Turkey	TNS PIAR	1.003	29/03/2008	27/04/2008	47.583.830
MK	Former Yugoslav Rep. of Macedonia	TNS Brima	1.006	29/03/2008	06/04/2008	1.648.012
TOTAL			30.170	25/03/2008	04/05/2008	453.865.399

Για κάθε χώρα έγινε σύγκριση της δομής του δείγματος και του πραγματικού πληθυσμού. Η δομή του πραγματικού πληθυσμού προήλθε από τα στοιχεία πληθυσμού της Eurostat ή τα εθνικά στατιστικά Κέντρα. Για όλες τις χώρες στις οποίες έγινε η έρευνα, έγινε στάθμιση των αποτελεσμάτων με τη χρήση συντελεστών για οριακή και ενδοφωτιστική στάθμιση, βασισμένη στη δομή του πραγματικού πληθυσμού. Για το λόγω αυτό, σε όλες τις χώρες, το φύλο, η ηλικία, η περιοχή και το μέγεθος της οικιστικής περιοχής χρησιμοποιήθηκαν κατά την διαδικασία στάθμισης. Για τη διεθνή στάθμιση (δηλ. μέσοι όροι ΕΕ), η TNS Opinion & Social εφαρμόζει τα επίσημα στοιχεία πληθυσμού όπως δίδονται από τη Eurostat ή τα εθνικά στατιστικά κέντρα. Ο συνολικός πληθυσμός για τη διαδικασία στάθμισης παρατίθεται πιο πάνω.

Υπενθυμίζεται στους αναγνώστες ότι τα αποτελέσματα ερευνών είναι εκτιμήσεις, η ακρίβεια των οποίων, εφόσον όλες οι υπόλοιπες προϋποθέσεις είναι ίσες, βασίζεται στο μέγεθος του δείγματος και στο παρατηρούμενο ποσοστό. Με δείγματα περίπου 1000 συνεντεύξεων, τα πραγματικά ποσοστά ποικίλουν μέσα στα ακόλουθα όρια εμπιστοσύνης:

Παρατηρούμενα ποσοστά:	10% ή 90%,	20% ή 80%	30% ή 70%	40% ή 60%	50%
Διαστήματα Εμπιστοσύνης:	± 1,9	± 2,5	± 2,7	± 3,0	± 3,1

Λόγω διαφορετικών μεθόδων προσέγγισης [στρογγυλέματος] των αριθμών στις γραφικές παραστάσεις, οι αριθμοί που παρουσιάζονται δυνατόν να διαφέρουν κατά μια μονάδα από το αντίστοιχο σύνολο στους πίνακες.

Επεξήγηση συντομογραφιών: Για την Κύπρο οι ακόλουθες συντομογραφίες και λεκτικό χρησιμοποιούνται στην έκθεση, πίνακες και σχεδιαγράμματα:

CY = Κυπριακή Δημοκρατία – σημαίνει «περιοχές της Κυπριακής Δημοκρατίας στις οποίες ασκεί έλεγχο η Κυβέρνηση της Κυπριακής Δημοκρατίας». Στο κείμενο αναφέρεται σε συντομία ως «περιοχές υπό τον έλεγχο της Κυπριακής Δημοκρατίας».

CY (tcc) = Τουρκοκυπριακή Κοινότητα – σημαίνει «περιοχές της Κυπριακής Δημοκρατίας στις οποίες δεν ασκεί έλεγχο η Κυβέρνηση της Κυπριακής Δημοκρατίας».