

EUROBAROMETRE 69

L'OPINION PUBLIQUE DANS L'UNION EUROPEENNE

Printemps 2008

RAPPORT NATIONAL

BELGIQUE

INTRODUCTION	4
I. CLIMAT DE L'OPINION PUBLIQUE BELGE	5
1. Bilan personnel et analyse du contexte socio-économique.....	5
1.1. Sentiment de satisfaction et qualité de vie	5
1.2. Pouvoir d'achat du ménage.....	6
1.3. Problèmes majeurs du pays, situations nationales de l'économie et de l'emploi	8
1.4. Situation de l'économie européenne et l'euro	13
2. Prévisions quant à l'année à venir	15
2.1. Vie en général	15
2.2. Finances du ménage et situation professionnelle	16
2.3 Situation générale du pays, de son économie et de son marché du travail.....	17
2.4 Situation générale de l'Union européenne et de son économie	19
II. PLACE DE LA BELGIQUE AU SEIN DE L'UNION EUROPÉENNE.....	20
1. Confiance dans le processus démocratique au niveau européen.....	20
1.1 Sentiment d'être entendu au niveau de l'Union européenne	20
1.2 Soutien à l'Union européenne et à ses institutions	21
2. Appartenance à l'Union européenne.....	26
2.1 Jugement général quant au statut d'Etat membre	26
2.2 Bénéfices et/ou désavantages de l'appartenance à l'Union européenne	28
3. Partage des compétences	29
3.1 Domaines qui devraient être gérés au sein de l'Union européenne	29
3.2 Domaines qui relèvent de la compétence du Gouvernement belge	30
III. PERCEPTION ET CONNAISSANCE DE L'UNION EUROPÉENNE	31
1. Perception de l'Union européenne et de ses institutions	31
1.1. Image évoquée par l'Union européenne	31
1.2. Rôle des institutions européennes	32
2. Connaissance réelle de l'Union européenne.....	33
2.1. Compréhension du fonctionnement de l'Union européenne.....	33
2.2. Notoriété des institutions européennes	34

IV. FUTUR DE L'UNION EUROPÉENNE	35
1. Attentes et définition de priorités	35
1.1 Optimisme ou pessimisme concernant le futur de l'Union européenne.....	35
1.2 Aspects sur lesquels les institutions européennes devraient mettre l'accent	36
2. Le processus d'élargissement.....	37
2.1 Attitude générale vis-à-vis d'un nouvel élargissement dans les années à venir.....	37
2.2 Positions à l'égard d'une adhésion des pays candidats et candidats potentiels.....	39
3. La mondialisation des échanges	42
3.1 La mondialisation, menace ou opportunité ?	42
3.2 Rôle de l'Union européenne vis-à-vis de la mondialisation.....	44
V. CONCLUSION.....	45
ANNEXES	47
1. Spécification techniques	47
2. Questionnaire	50

Introduction

La vague 69 de l'Eurobaromètre Standard s'est déroulée en Belgique entre le 1^{er} mars et le 4 mai 2008. A cette occasion, 1003 personnes de 15 ans et plus, composant un échantillon représentatif de la population belge, ont été invitées à s'exprimer sur une sélection de sujets abordés de manière récurrente par l'Eurobaromètre Standard.

Ces sujets peuvent être regroupés autour de quatre grands axes, correspondant chacun à un chapitre du présent rapport :

Dans un premier chapitre, les répondants belges disent s'ils sont satisfaits de leur vie en général et comment ils perçoivent le contexte socio-économique dans lequel ils évoluent. Plus précisément, ils identifient les principaux problèmes auxquels leur pays doit faire face et évaluent la situation de l'économie et de l'emploi, notamment.

Le chapitre qui suit se penche sur la manière dont l'appartenance de la Belgique à l'Union européenne est appréhendée par les citoyens belges : ceux-ci définissent dans quelle mesure le statut d'Etat membre de leur pays s'est avéré bénéfique et si les intérêts nationaux sont bien pris en compte au niveau de l'Union européenne.

Un troisième chapitre s'intéresse brièvement aux connaissances des Belges en ce qui concerne le fonctionnement de l'Union européenne et de ses institutions. Ce faisant, les résultats d'un test portant sur les affaires européennes sont examinés.

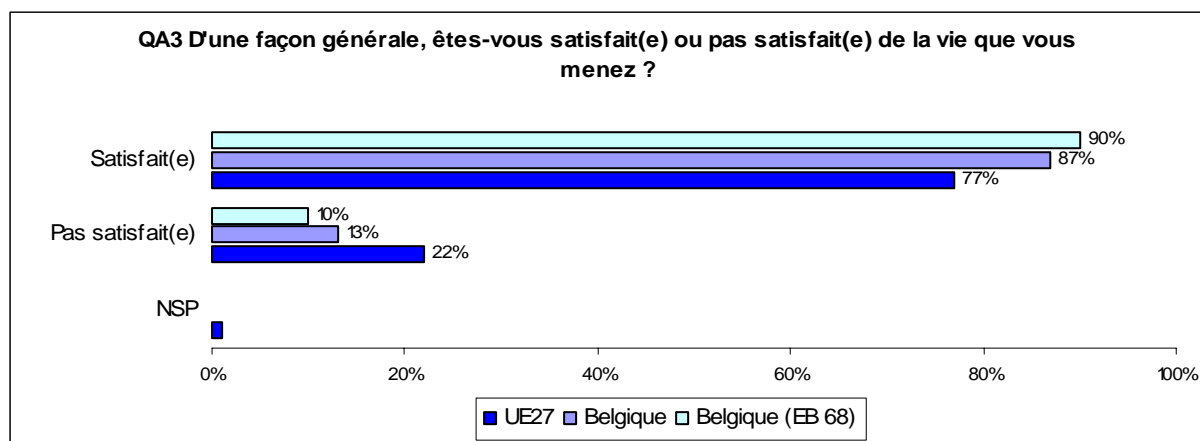
Le dernier chapitre expose les attentes des citoyens belges à l'égard de l'Union européenne ainsi que leur position vis-à-vis d'un éventuel nouvel élargissement et de l'adhésion des pays candidats et candidats potentiels, envisagée au cas par cas. Enfin, les répondants belges sont amenés à réagir sur le thème de la mondialisation des échanges.

Au fil du rapport, les résultats obtenus en Belgique sont rapprochés des moyennes européennes, mais aussi des résultats enregistrés lors des vagues 63 (printemps 2005), 64 (automne 2005), 65 (printemps 2006), 66 (automne 2006), 67 (printemps 2007) ou 68 (automne 2007), afin de mettre en lumière les évolutions les plus marquantes. Si cela s'avère pertinent, les caractéristiques sociodémographiques des répondants sont également évoquées.

En annexe du rapport, une copie du questionnaire utilisé lors de l'enquête ainsi que les spécifications techniques sont disponibles. Un résumé des principaux résultats de l'enquête peut être consulté dans un document séparé.

I. CLIMAT DE L'OPINION PUBLIQUE BELGE**1. Bilan personnel et analyse du contexte socio-économique****1.1. Sentiment de satisfaction et qualité de vie**

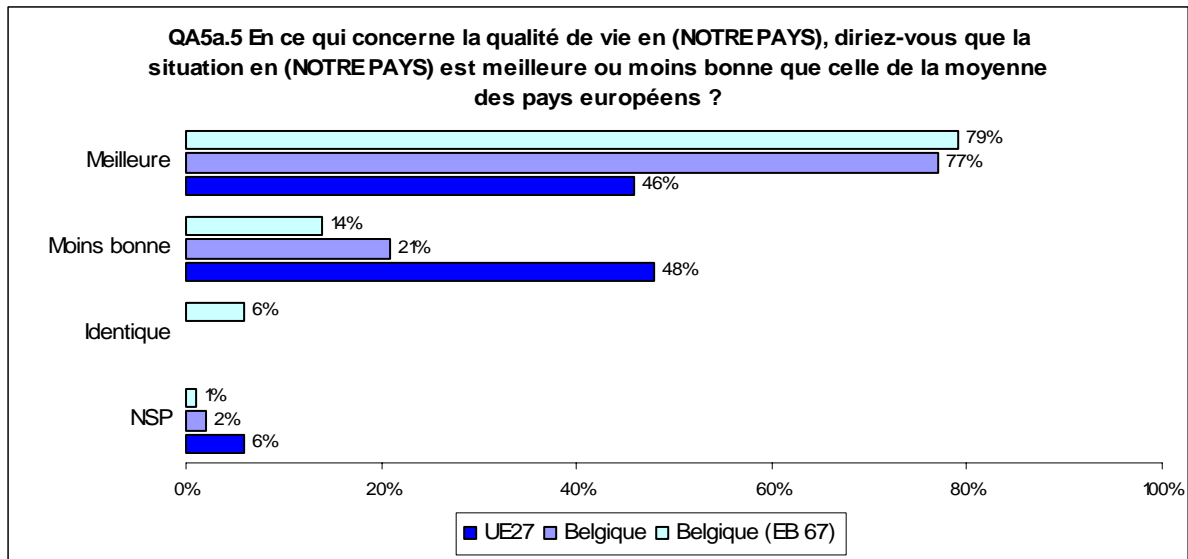
Au printemps 2008, 87% des Belges se disent satisfaits de la vie qu'ils mènent. En dépit d'un recul de 3 points depuis l'automne dernier, ce pourcentage reste supérieur à la moyenne européenne (77%) et s'inscrit ainsi dans la continuité des résultats observés au cours des vagues précédentes de l'Eurobaromètre Standard. D'un point de vue sociodémographique, les répondants belges apparaissent davantage enclins à faire état d'un sentiment de satisfaction s'ils ont entre 15 et 24 ans (93%), sont encore étudiants (97%) ou ont fait de longues études (92%), et résident en zone rurale (91%). En Flandre, un pourcentage plus important de répondants se disent satisfaits de leur vie que dans les autres régions (93%).¹



D'une manière générale, les Belges pensent jouir d'une qualité de vie supérieure à celle dans la plupart des autres Etats membres (77%). A noter, leur opinion contraste avec celles, plus mitigées, émises par l'ensemble des répondants européens à l'égard de la qualité de vie dans leurs pays respectifs (46% « meilleure » et 48% « moins bonne »). Au sein des catégories sociodémographiques, la qualité de vie en Belgique est davantage appréciée par des répondants âgés de moins de 40 ans (82% pour les 15-24 ans et 78% pour les 25-39 ans), dont le niveau d'études est élevé (81%), et qui occupent des postes de cadres directeurs (86%) et d'employés (84%) ou restent au foyer (81%). Au niveau régional, les Flamands (93%) et les Bruxellois (80%) tendent davantage à juger que la qualité de vie en Belgique est « meilleure » que les Wallons (72%).²

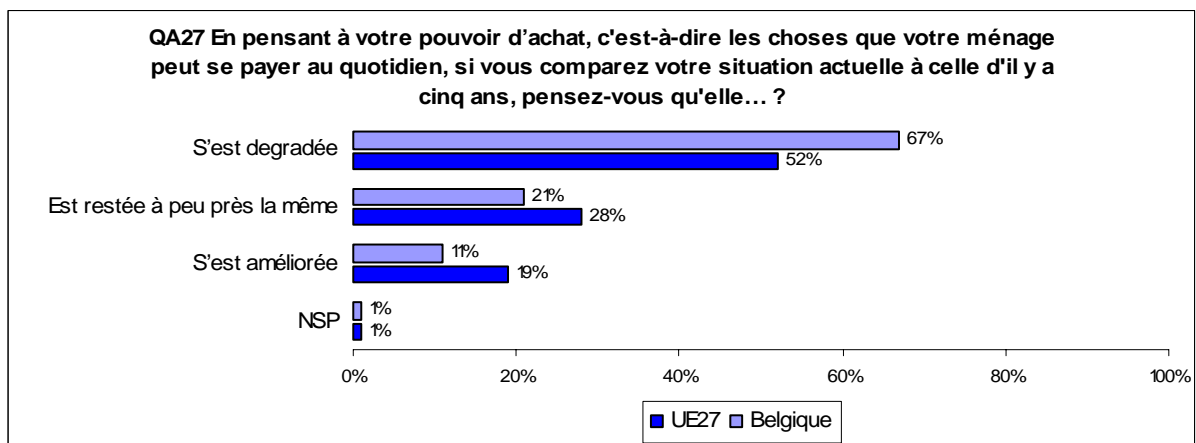
¹ QA3 D'une façon générale, êtes-vous satisfait(e) ou pas satisfait(e) de la vie que vous menez ?

² QA5a.5 Pour chacun des domaines suivants, diriez-vous que la situation en (NOTRE PAYS) est meilleure ou moins bonne que celle de la moyenne des pays européens ? La qualité de vie en (NOTRE PAYS)



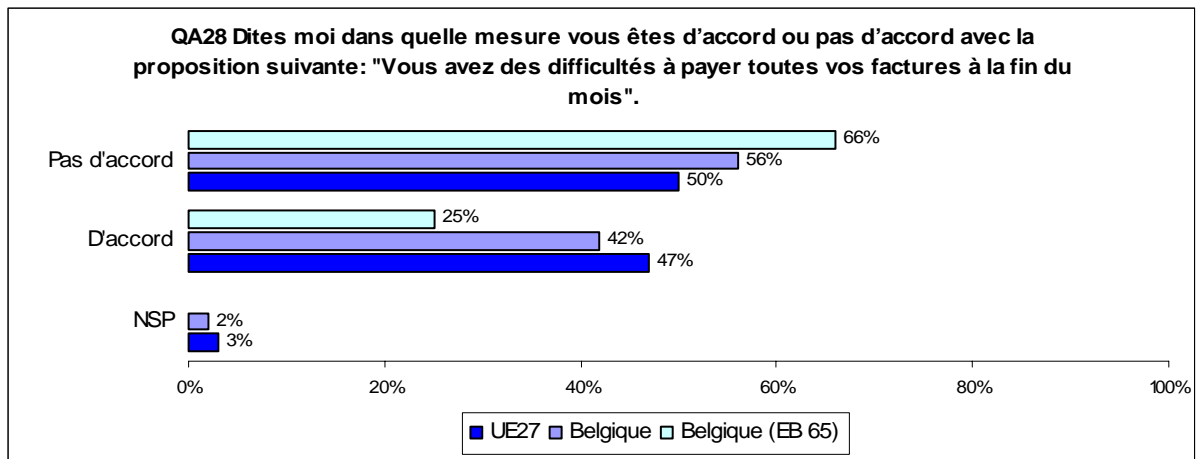
1.2. Pouvoir d'achat du ménage

S'ils se disent satisfaits de leur qualité de vie, les Belges reconnaissent devoir faire face à une situation financière moins favorable qu'auparavant. Par rapport à il y a cinq ans, en effet, ils constatent que leur ménage peut se payer moins de choses au quotidien (67%). Cette baisse du pouvoir d'achat est particulièrement vivement ressentie parmi les répondants âgés de plus de 40 ans (72% pour les 40-54 ans et 75% pour les plus de 55 ans), dont le niveau d'études est peu ou moyennement élevé (de 73 à 77% selon que l'arrêt des études est intervenu à 15 ans ou entre 16 et 19 ans), et qui résident en zone rurale (73%). Les catégories socioprofessionnelles les plus affectées sont les ouvriers (69%), les personnes au foyer (74%), les retraités (79%) et les chômeurs (84%). Au niveau régional, les Wallons (81%) se plaignent davantage de difficultés liées à leur pouvoir d'achat que leurs compatriotes.³



³ QA27 En pensant à votre pouvoir d'achat, c'est-à-dire les choses que votre ménage peut se payer au quotidien, si vous comparez votre situation actuelle à celle d'il y a cinq ans, pensez-vous qu'elle s'est améliorée, qu'elle est restée à peu près la même ou qu'elle s'est dégradée ?

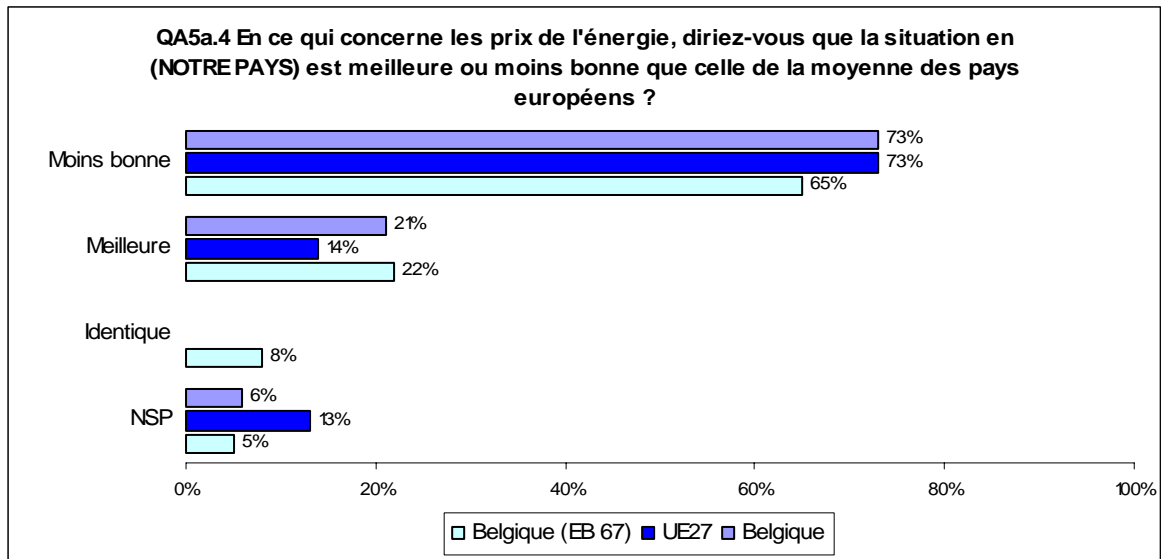
Plus concrètement, au cours du dernier semestre, le pourcentage de citoyens belges qui admettent ne pas parvenir à régler toutes leurs factures mensuelles a progressé (+17 points, à savoir de 25 à 42%). Un examen des caractéristiques sociodémographiques de ces citoyens qui rencontrent ces difficultés révèle que ceux-ci ont souvent entre 25 et 54 ans (46% pour les 25-39 ans et 44% pour les 40-54 ans), n'ont pas fait de longues études (57% pour ceux qui ont arrêté leurs études à 15 ans et 49% pour ceux qui y ont mis fin entre 16 et 19 ans) et résident en ville (62% dans les grandes villes et 46% dans les villes de moyenne importance). Au sein des régions, ces difficultés sont en outre plus souvent exprimées à Bruxelles (68%) et en Wallonie (57%).⁴



Les factures d'énergie, notamment, sont pointées du doigt par les répondants en Belgique : 73% d'entre eux, soit un pourcentage de 8 points supérieur à celui relevé un an auparavant, estiment que la situation de leur pays en ce qui concerne ces prix est moins bonne que celle de la moyenne des pays européens. Parmi les catégories socioprofessionnelles davantage susceptibles d'exprimer cette opinion figurent les indépendants (83%), les chômeurs (81%), les employés (78%), les cadres directeurs ainsi que les retraités (75% dans les deux cas). Du point de vue régional, les Wallons (77%) et les Flamands (73%) semblent plus concernés par les problèmes liés aux prix de l'énergie que les Bruxellois (58%).⁵

⁴ QA28 Dites moi dans quelle mesure vous êtes d'accord ou pas d'accord avec la proposition suivante: Vous avez des difficultés à payer toutes vos factures à la fin du mois.

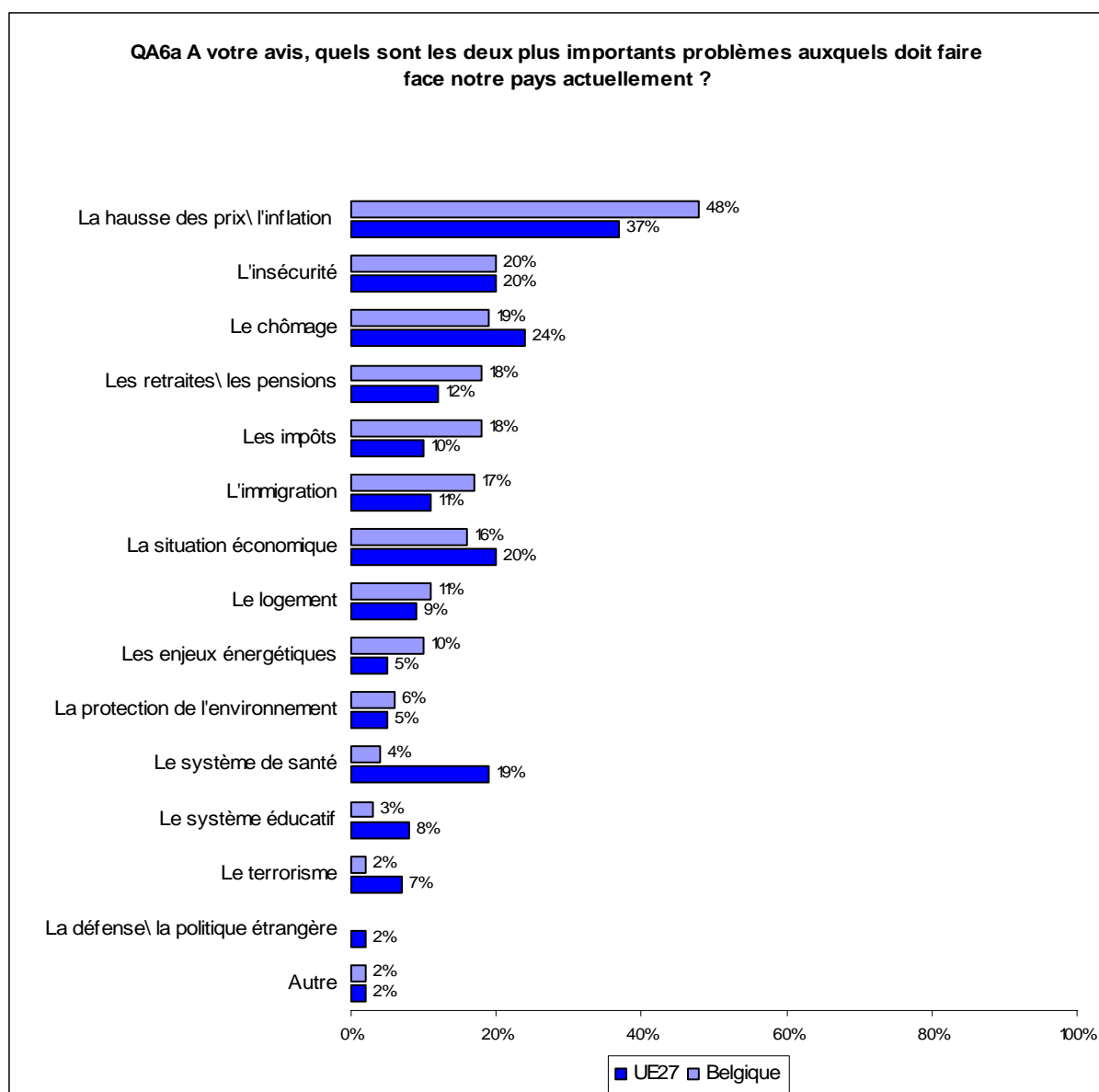
⁵ QA5a.4 Pour chacun des domaines suivants, diriez-vous que la situation en (NOTRE PAYS) est meilleure ou moins bonne que celle de la moyenne des pays européens ? Les prix de l'énergie en (NOTRE PAYS)



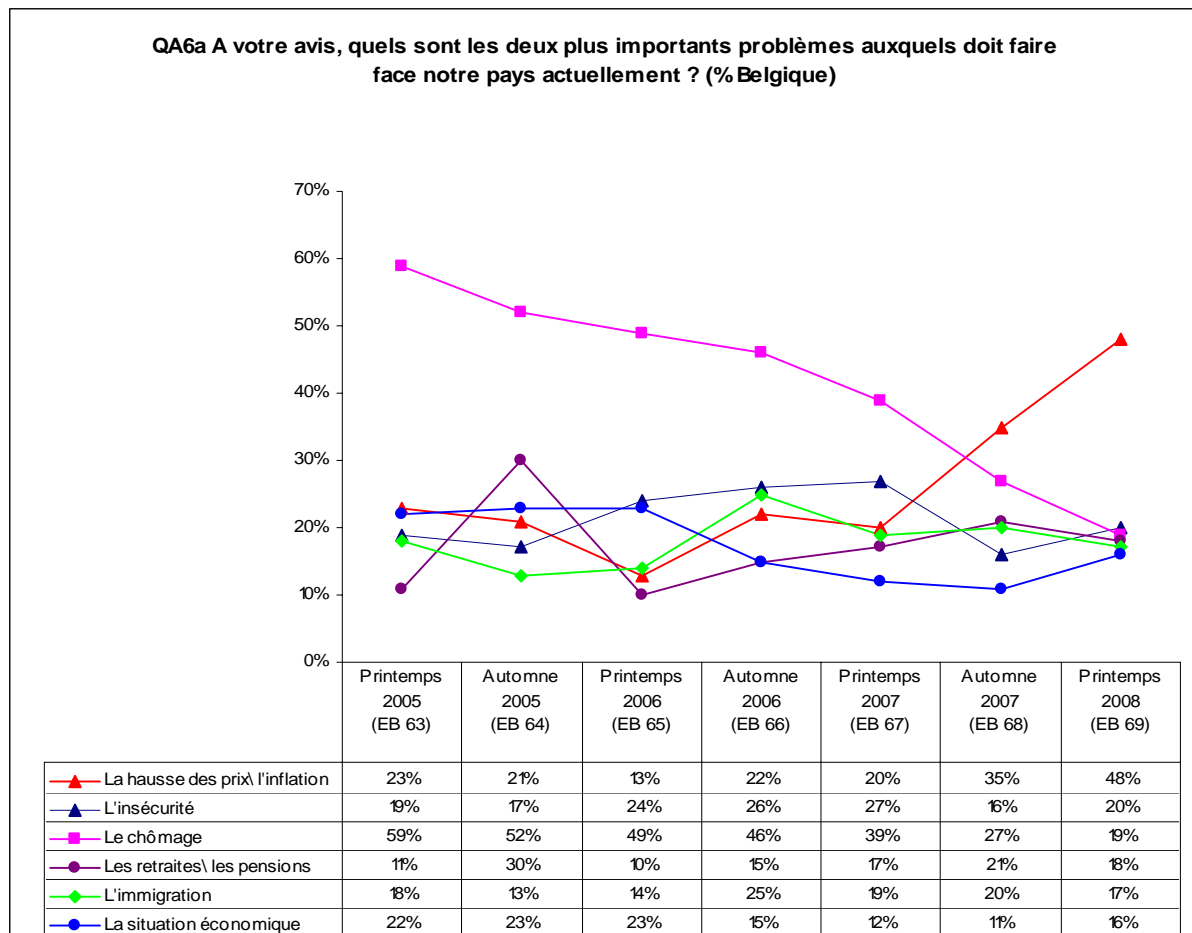
1.3. Problèmes majeurs du pays, situations nationales de l'économie et de l'emploi

Au vu des difficultés financières rencontrées de plus en plus fréquemment par les répondants belges, il ne semble pas surprenant qu'ils désignent la hausse des prix comme étant le plus important problème auquel doit faire face la Belgique actuellement (48%). Un pourcentage moindre de répondants citent aussi l'insécurité (20%), le chômage (19%), les retraites (18%), l'immigration (17%) et la situation économique (16%). A l'échelle européenne, l'inflation est également identifiée comme étant un problème majeur, mais de manière moins flagrante qu'en Belgique (37%, soit -11 points). Par contre, le système de santé (+15 points), le chômage (+5 points), le système éducatif (+5 points), le terrorisme (+5 points) et la situation économique (+4 points) font plus souvent figure de problèmes importants au niveau de l'Union européenne qu'en Belgique.⁶

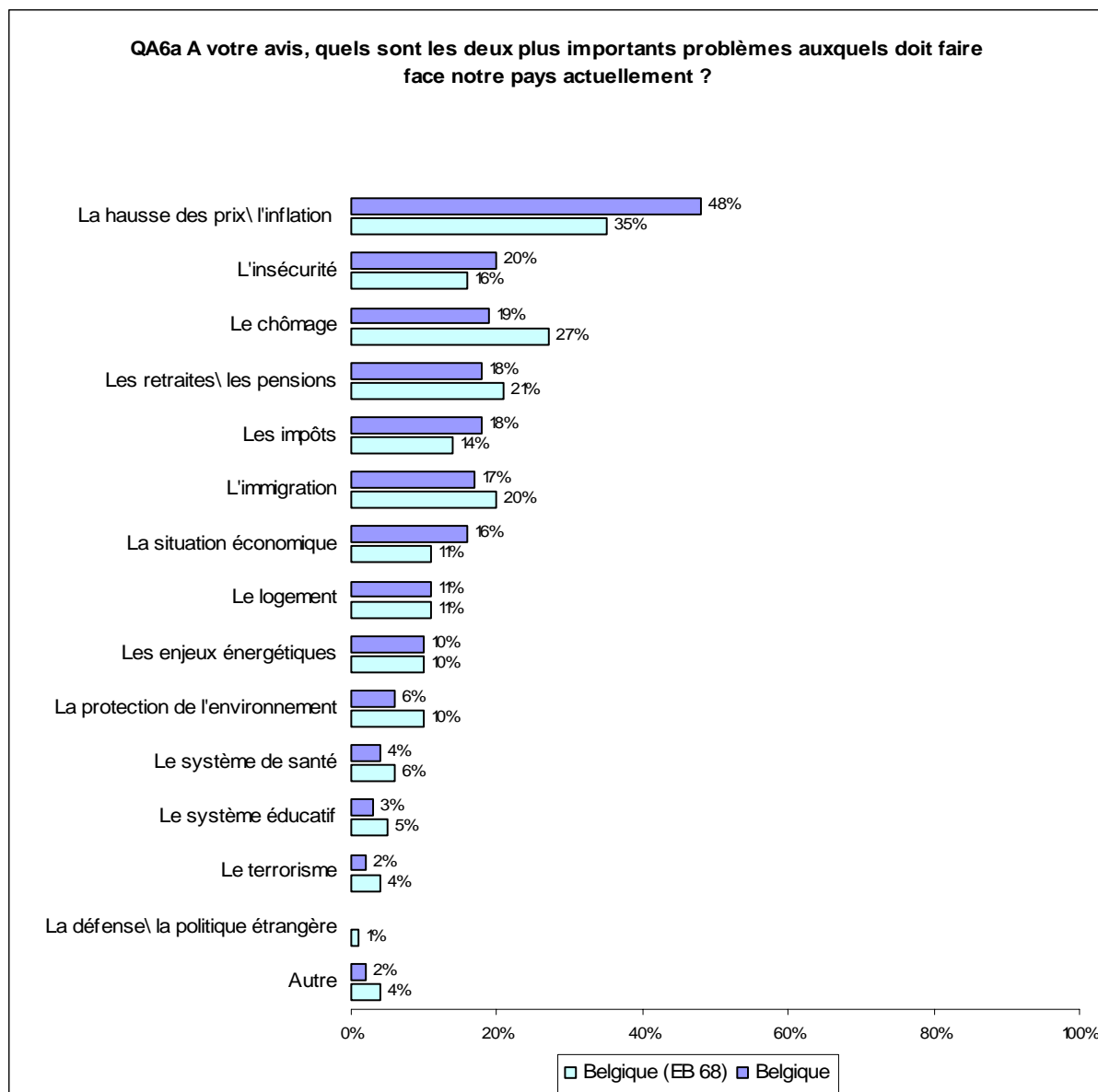
⁶ QA6a A votre avis, quels sont les deux problèmes les plus importants auxquels doit faire face (NOTRE PAYS) actuellement ?



On se rappellera que le chômage a focalisé les inquiétudes des citoyens belges pendant plusieurs années jusqu'à ce qu'à ce que, à l'automne 2007, l'inflation ne soit à son tour désignée comme le principal problème du pays.

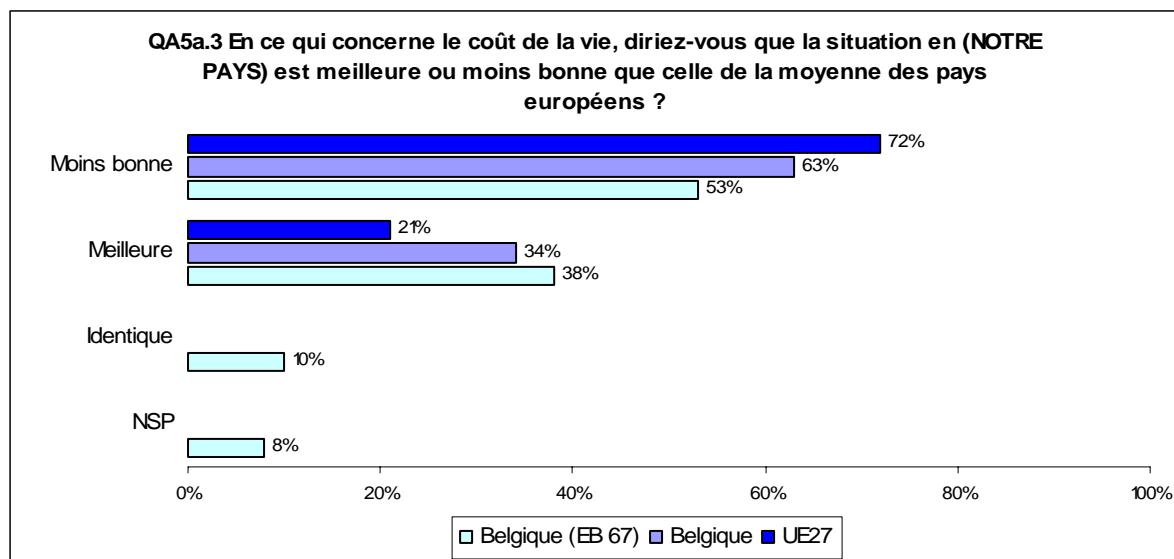


Depuis, les inquiétudes des citoyens belges à l'égard de la hausse des prix n'ont fait que progresser (+13 points). Dans une moindre mesure, les problèmes liés à la situation économique (+5 points) et à l'insécurité (+4 points) semblent aussi susciter davantage l'attention des Belges. En revanche, les problèmes du chômage (-8 points), de la protection de l'environnement (-4 points), de l'immigration (-3 points) et des retraites (-3 points) leur apparaissent moins proéminents.

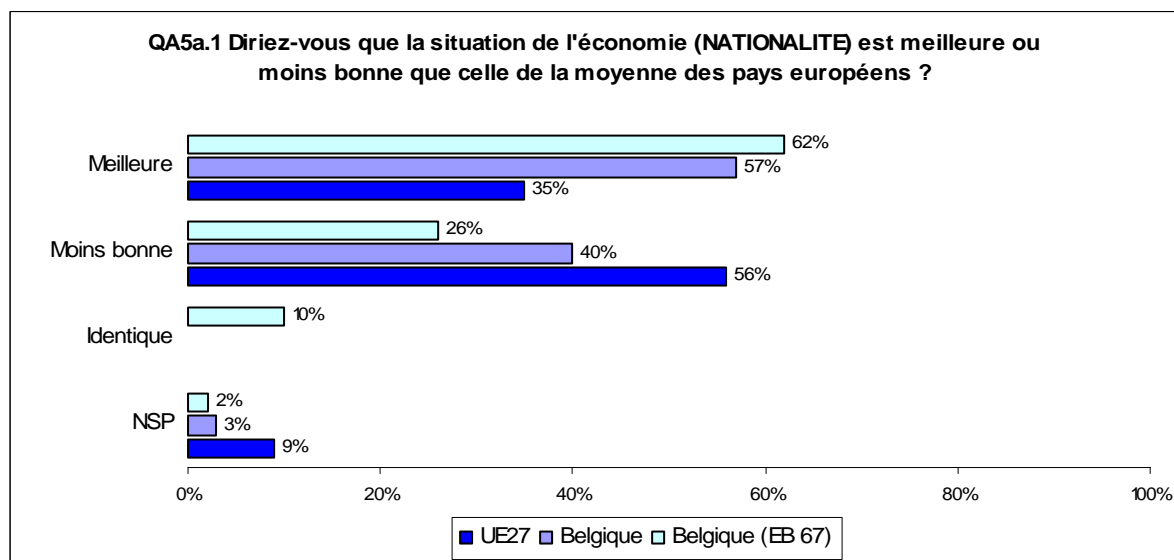


Après avoir déterminé quels étaient les principaux défis se posant à l'échelle nationale, les répondants ont, à la demande des enquêteurs de l'Eurobaromètre Standard, comparé la situation de leur pays à celle des autres Etats membres, et ce, en terme de coût de la vie, d'économie et d'emploi. Selon 63% des Belges, le coût de la vie dans leur pays serait supérieur à celui dans les autres pays européens. Depuis le printemps 2007, le pourcentage de répondants faisant état de cette opinion a augmenté de 10 points, mais reste en deçà de la moyenne européenne (72%). Au sein des régions, les Bruxellois se démarquent de la tendance nationale en affirmant que la situation de leur pays, de ce point de vue, est au contraire meilleure (55%).⁷

⁷ QA5a.3 Pour chacun des domaines suivants, diriez-vous que la situation en (NOTRE PAYS) est meilleure ou moins bonne que celle de la moyenne des pays européens ? Le coût de la vie en (NOTRE PAYS)



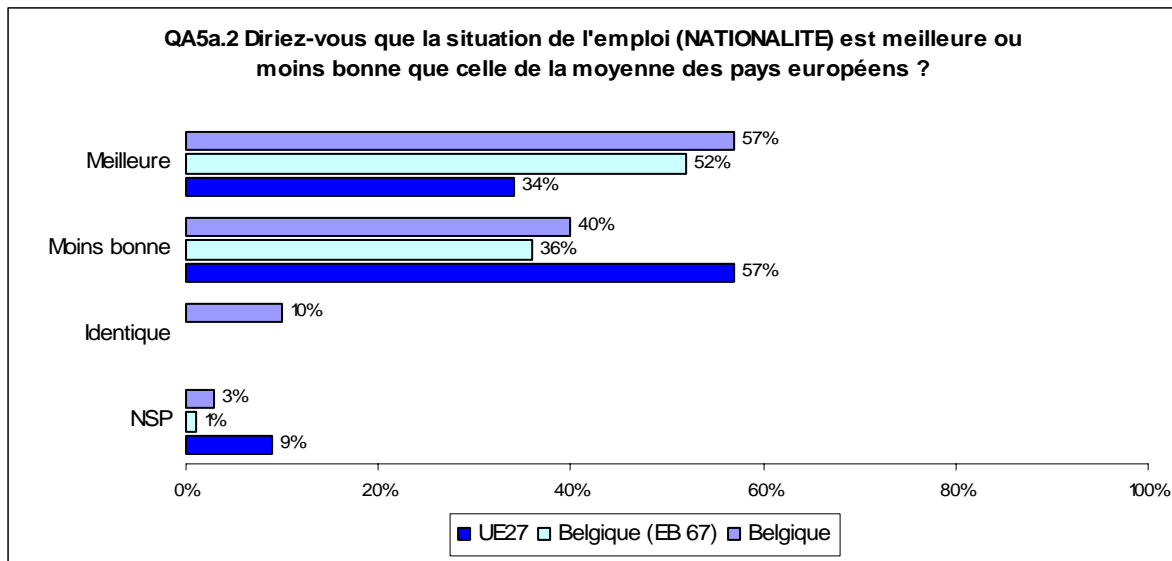
En ce qui concerne la situation de l'économie nationale, une majorité de citoyens belges considèrent que celle-ci est meilleure que celle dans les autres pays européens (57%). Cependant, ils sont de plus en plus nombreux à la juger « moins bonne » (40%, soit +14 points depuis l'automne dernier), notamment lorsqu'ils appartiennent à l'une des catégories sociodémographiques suivantes : les personnes dont le niveau d'étude est faible (45%) ou moyen (44%), les employés (42%) et les ouvriers (41%), ainsi que les habitants de zones rurales (42%) ou de petites villes (41%). Enfin, en Wallonie, les jugements négatifs à l'égard de l'économie belge sont le fait d'une majorité (58%).⁸



Lorsqu'ils comparent la situation de l'emploi en Belgique à celle de la moyenne des pays européens, les citoyens belges tendent à émettre un avis favorable (57%). Néanmoins, cette tendance masque des divergences d'opinion au niveau régional : les Flamands (70%) et les Bruxellois (60%)

⁸ QA5a.1 Pour chacun des domaines suivants, diriez-vous que la situation en (NOTRE PAYS) est meilleure ou moins bonne que celle de la moyenne des pays européens ? La situation de l'économie (NATIONALITE)

considèrent la situation nationale de l'emploi meilleure alors que les Wallons la disent au contraire moins bonne (63%).⁹



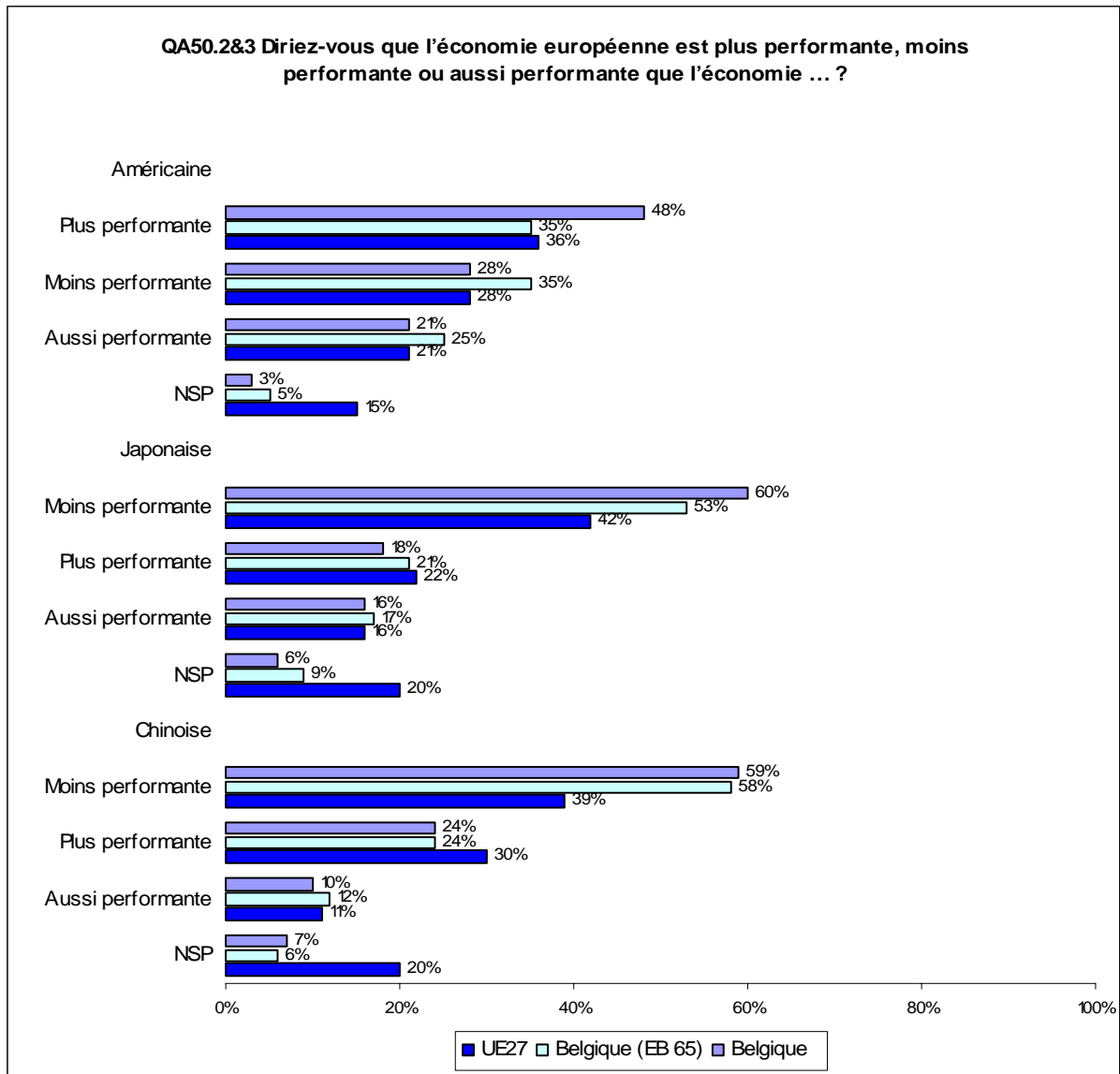
1.4. Situation de l'économie européenne et l'euro

Au-delà des difficultés rencontrées dans leur vie quotidienne et du contexte économique national, les répondants ont, dans le cadre de l'enquête, été invités à dire dans quelle mesure ils soutenaient l'union monétaire européenne et à évaluer sommairement la situation de l'économie européenne par rapport à d'autres grandes économies.

Ainsi, selon près d'un Belge sur deux (48%), l'économie européenne serait plus performante que l'économie américaine. La capacité de l'économie européenne à rivaliser avec l'économie américaine convainc donc davantage les répondants belges que la dernière fois que cette question a été abordée dans l'Eurobaromètre Standard, à savoir au printemps 2006 (vague 65) – 35% la disaient alors « plus performante » et 35% « moins performante ». Par contre, une majorité de Belges doutent que l'économie européenne puisse concurrencer les performances des économies asiatiques, à savoir des économies chinoise (59%) et japonaise (53%).¹⁰

⁹ QA5a.2 Pour chacun des domaines suivants, diriez-vous que la situation en (NOTRE PAYS) est meilleure ou moins bonne que celle de la moyenne des pays européens ? La situation de l'emploi en (NOTRE PAYS)

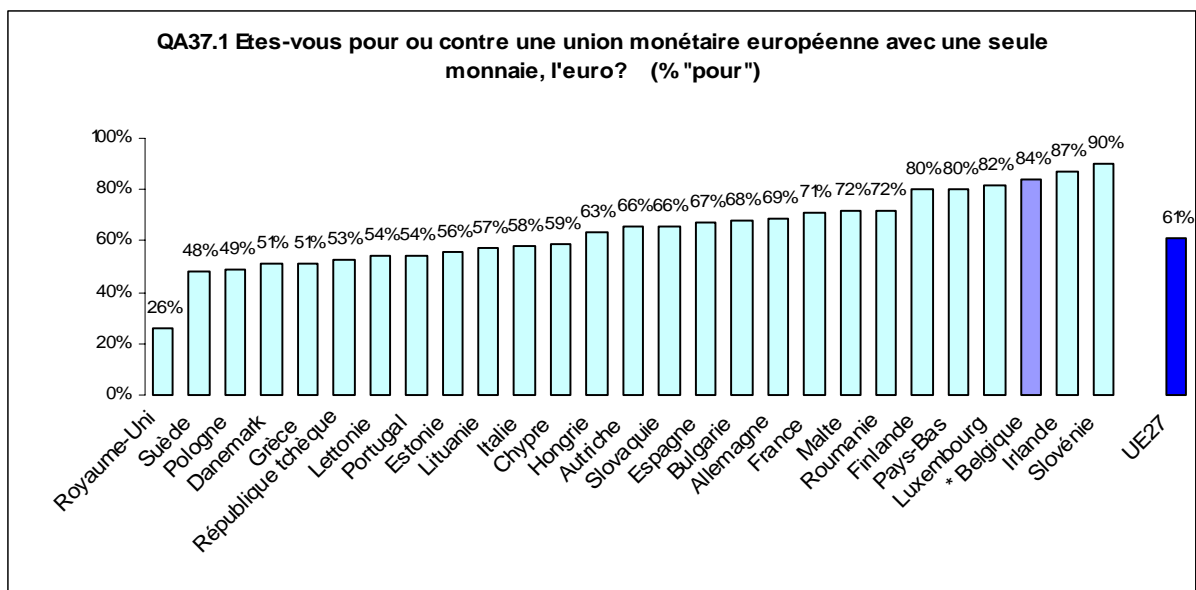
¹⁰ QA50.1 Diriez-vous que l'économie européenne est plus performante, moins performante ou aussi performante que l'économie ... ? 1. Américaine ; 2. Japonaise ; 3. Chinoise



A l'instar des vagues précédentes de l'Eurobaromètre Standard, les Belges continuent à exprimer un important soutien à l'union monétaire européenne et expliquent, notamment, que la Belgique serait plus stable économiquement parce qu'elle fait partie de la zone euro (66%).¹¹ Avec 84% d'opinions favorables, la Belgique se place en troisième position, après la Slovénie (90%) et l'Irlande (87%), parmi les Etats membres qui témoignent le soutien le plus vif à l'euro.¹²

¹¹ QA15a.3 Etes-vous plutôt d'accord ou plutôt pas d'accord avec les affirmations suivantes ? J'ai le sentiment que nous sommes plus stables économiquement parce que (NOTRE PAYS) fait partie de la zone euro

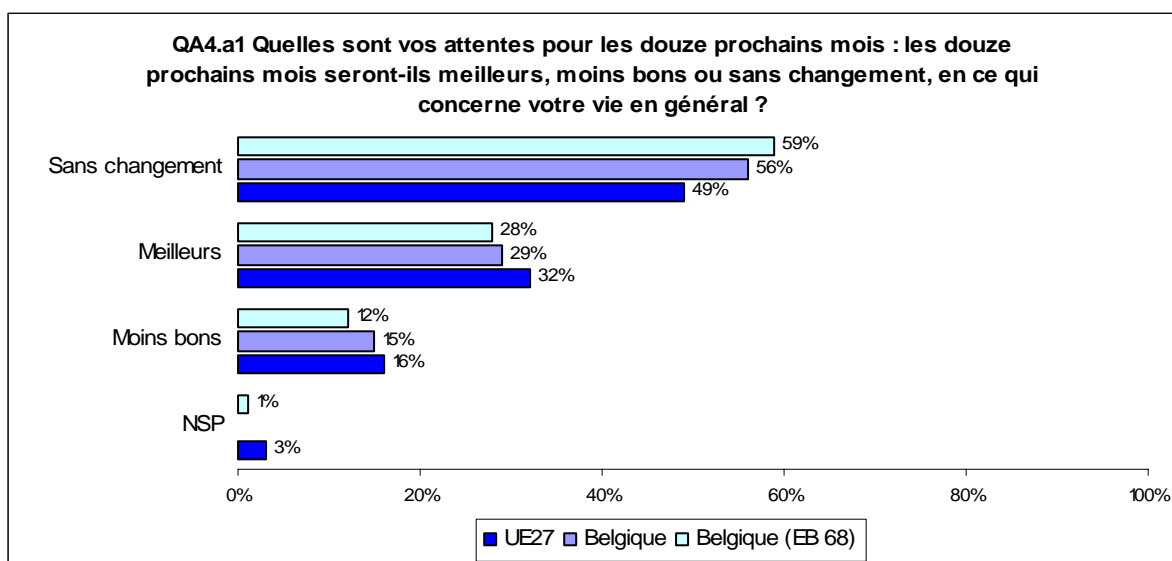
¹² QA37.1 Quelle est votre opinion sur chacune des propositions suivantes ? Veuillez me dire, pour chaque proposition, si vous êtes pour ou si vous êtes contre. Une union monétaire européenne avec une seule monnaie, l'euro



2. Prévisions quant à l'année à venir

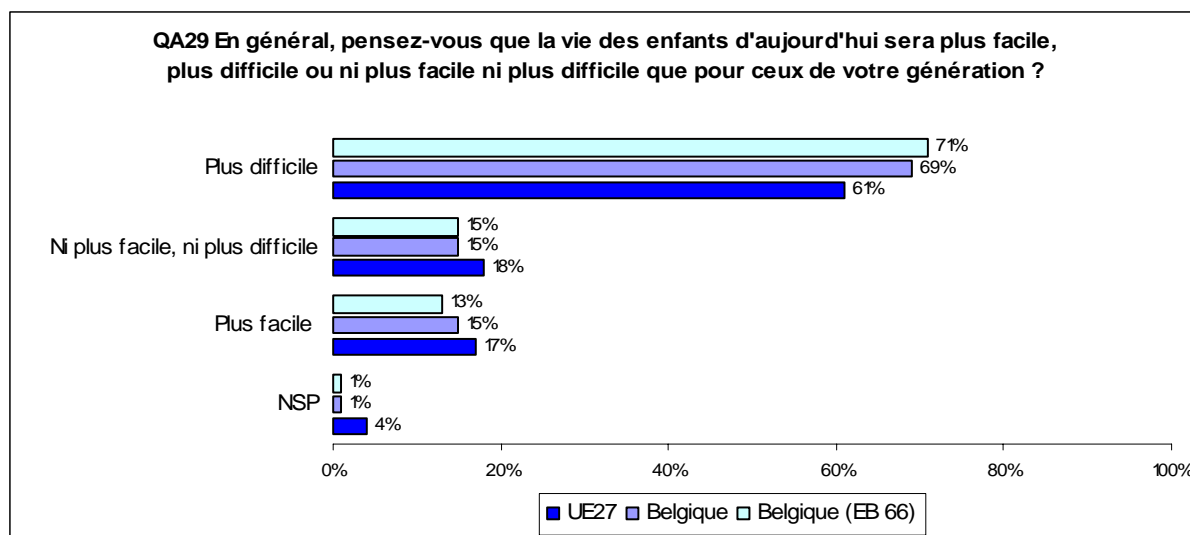
2.1. Vie en général

Après avoir dressé un rapide bilan personnel et évalué le contexte socioéconomique dans lequel ils vivent, les répondants belges ont formulé leurs attentes à court terme. En ce qui concerne leur vie en général, la majorité d'entre eux s'attendent à ce que les douze prochains mois soient sans changement (56%) et plus d'un répondant sur quatre espère qu'ils seront plutôt meilleurs (29%). Seule une petite minorité de citoyens se montrent pessimistes quant à l'évolution de leur situation personnelle au cours de cette période (15%).¹³



¹³ QA4a.1 Quelles sont vos attentes pour les douze prochains mois : les douze prochains mois seront-ils meilleurs, moins bons ou sans changement, en ce qui concerne ... ? Votre vie en général

En revanche, lorsqu'ils se projettent à plus long terme, les Belges disent craindre que la vie de leurs enfants ne soit plus difficile que la leur (69%). Parmi les groupes sociodémographiques, on ne note pas de tendance d'opinion particulière à ce sujet, si ce n'est que les étudiants sont moins enclins que la moyenne de leurs compatriotes à se soucier d'un avenir relativement éloigné (46%). Au niveau régional, les Wallons (84%) envisagent la vie future de leurs enfants de manière plus pessimiste que les Flamands (63%) et les Bruxellois (57%).¹⁴

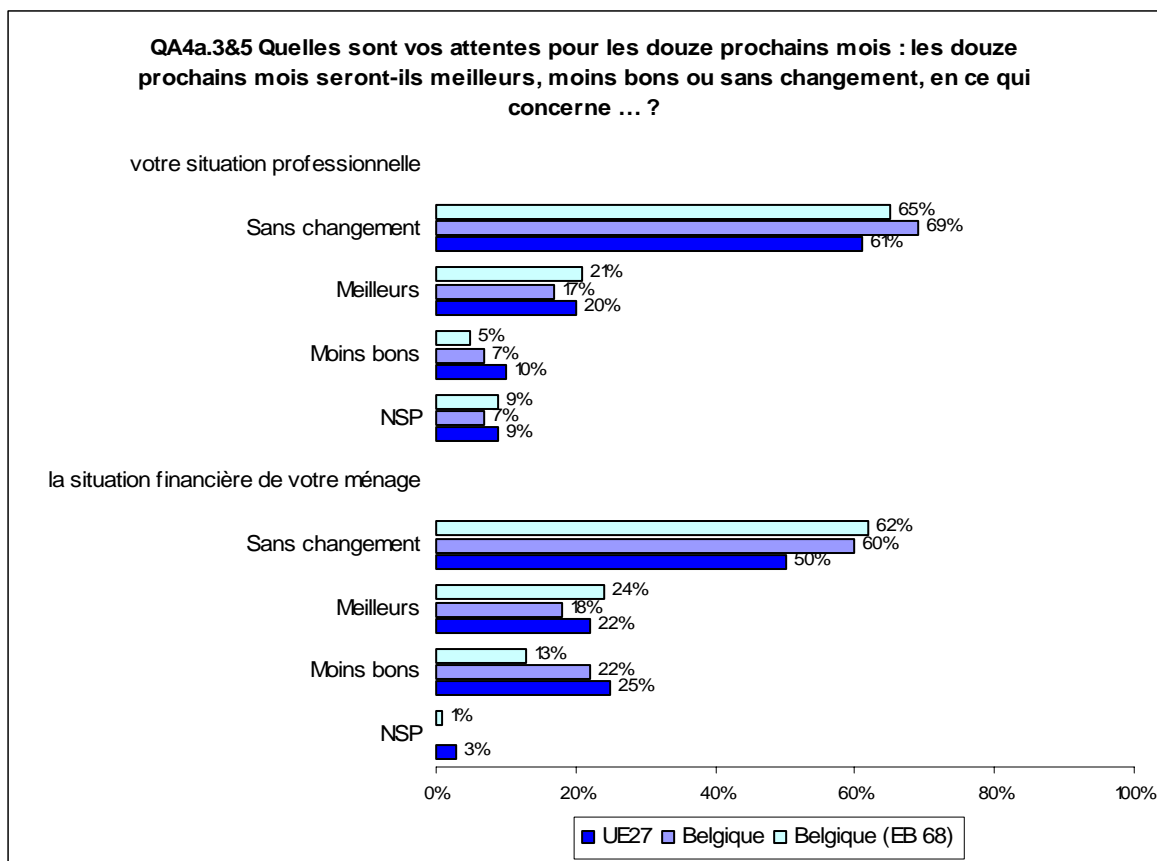


2.2. Finances du ménage et situation professionnelle

A court terme, les prévisions des Belges à l'égard de leurs finances sont aussi surtout des prévisions de stabilité (60%), même si, par rapport à il y a six mois, ils expriment plus souvent la crainte que la situation financière de leur ménage ne se détériore (22%, soit +9 points). Ils anticipent en outre que leur situation professionnelle restera la même au cours de l'année à venir (69%).¹⁵

¹⁴ QA29 En général, pensez-vous que la vie des enfants d'aujourd'hui sera plus facile, plus difficile ou ni plus facile ni plus difficile que pour ceux de votre génération ?

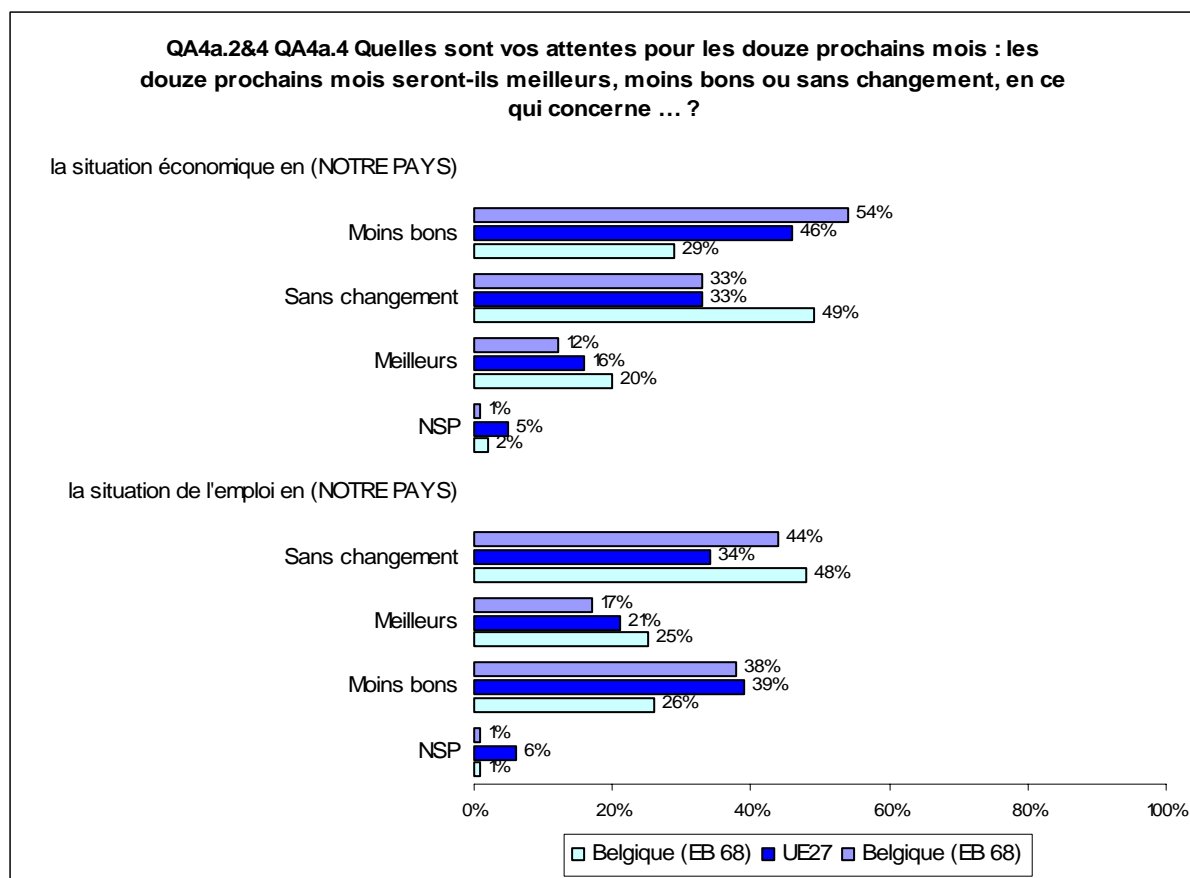
¹⁵ QA4a. Quelles sont vos attentes pour les douze prochains mois : les douze prochains mois seront-ils meilleurs, moins bons ou sans changement, en ce qui concerne ... ? 3 La situation financière de votre ménage ; 5 Votre situation professionnelle



2.3 Situation générale du pays, de son économie et de son marché du travail

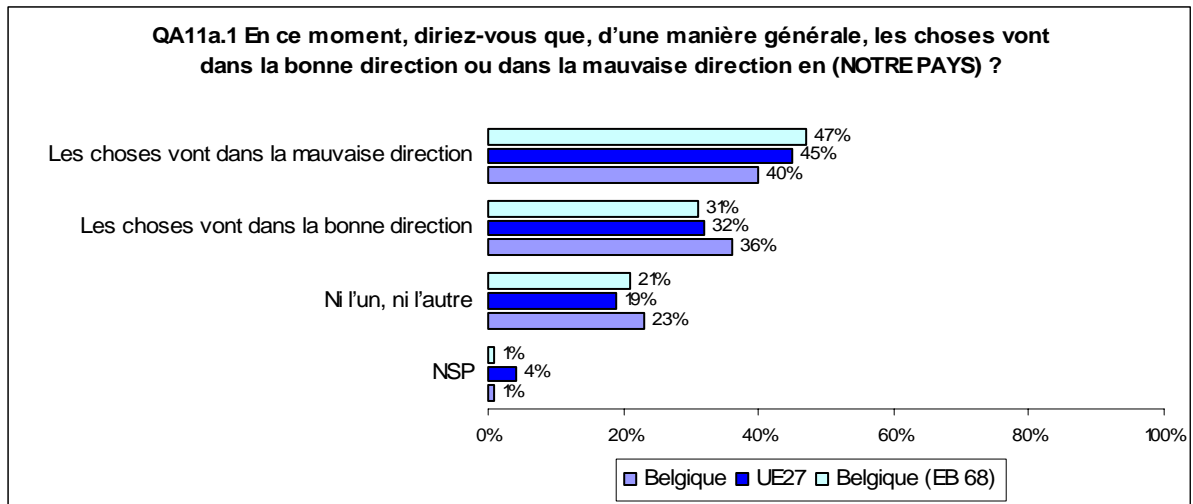
Alors que les Belges s'attendent à ce que leur vie personnelle reste globalement la même, ils se montrent pessimistes vis-à-vis de l'économie et la situation de l'emploi de leur pays. Ainsi, 54% d'entre eux, soit un pourcentage de 25 points supérieur à celui enregistré à l'automne dernier, supposent que les douze prochains mois seront moins bons en ce qui concerne la situation de l'économie en Belgique. Au niveau régional, cette attitude pessimiste prédomine en Wallonie (57%). D'un point de vue sociodémographique, elle est le fait d'un pourcentage plus important de répondants dont le niveau d'études est (moyennent) élevé (de 55 à 59% selon la longueur des études). Les 40-54 ans (57%) et les plus de 55 ans (57%) sont également plus soucieux quant à l'évolution de la situation économique du pays. Un nombre croissant de répondants belges anticipent aussi que la situation nationale de l'emploi se détériorera au cours de l'année à venir (38%, soit +12 points depuis l'automne dernier). Malgré tout, une majorité relative d'entre eux s'attendent plutôt à ce que la situation actuelle perdure (44%).¹⁶

¹⁶ QA4a. Quelles sont vos attentes pour les douze prochains mois : les douze prochains mois seront-ils meilleurs, moins bons ou sans changement, en ce qui concerne ... ? 2 La situation économique en (NOTRE PAYS) ; 4 La situation de l'emploi en (NOTRE PAYS)



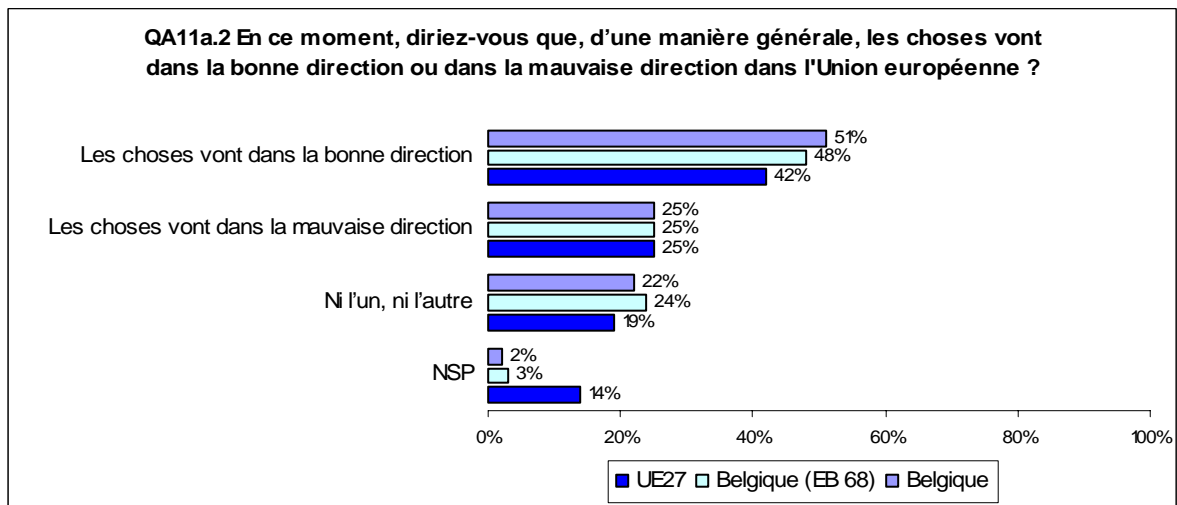
Plus globalement, les Belges sont partagés quant à l'évolution de la situation du pays : 40% indiquent que les choses iraient dans la mauvaise direction en Belgique alors 36% jugent qu'elles vont au contraire dans la bonne direction. Au sein des régions, les Flamands tendent à se rallier à la première opinion (41% « dans la bonne direction » et 35% « dans la mauvaise direction ») alors que les Wallons (47% « dans la mauvaise direction » et 28% « dans la bonne direction ») et les Bruxellois (45% « dans la mauvaise direction » et 34% « dans la bonne direction ») sont enclins à formuler l'avis opposé.¹⁷

¹⁷ QA11a.1 En ce moment, diriez-vous que, d'une manière générale, les choses vont dans la bonne direction ou dans la mauvaise direction ... ? En (NOTRE PAYS)



2.4 Situation générale de l'Union européenne et de son économie

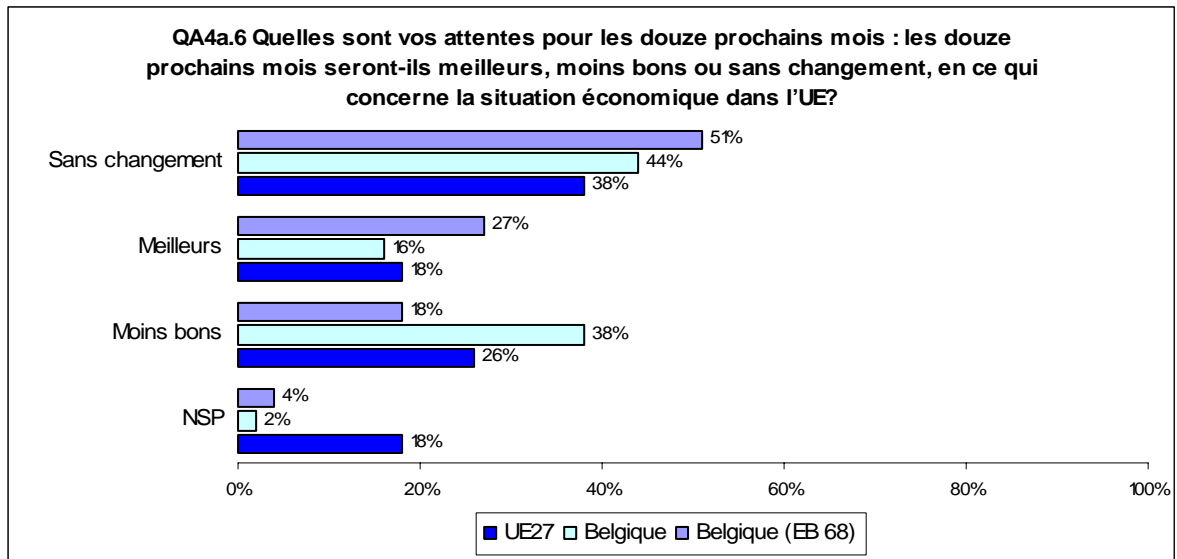
Les attentes des Belges vis-à-vis de leur pays contrastent quelque peu avec celles dont ils font état quant à la situation générale de l'Union européenne et de son économie. En effet, une majorité de Belges tendent plutôt à penser que les choses vont dans la bonne direction dans l'Union européenne (51%).¹⁸



Selon eux, la situation de l'économie dans l'Union européenne ne devrait quant à elle pas changer (51%) ou s'améliorer (27%). Par rapport à l'automne 2007, les citoyens belges nourrissent de plus grandes attentes à cet égard (27%, soit +11 points).¹⁹

¹⁸ QA11a.2 En ce moment, diriez-vous que, d'une manière générale, les choses vont dans la bonne direction ou dans la mauvaise direction ... ? Dans l'Union européenne

¹⁹ QA4a.6 Quelles sont vos attentes pour les douze prochains mois : les douze prochains mois seront-ils meilleurs, moins bons ou sans changement, en ce qui concerne ... ? La situation économique dans l'Union européenne

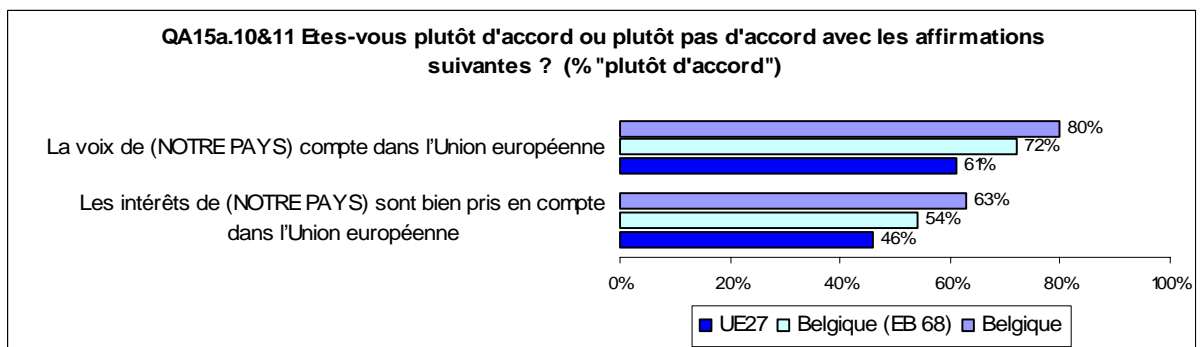


II. PLACE DE LA BELGIQUE AU SEIN DE L'UNION EUROPEENNE

1. Confiance dans le processus démocratique au niveau européen

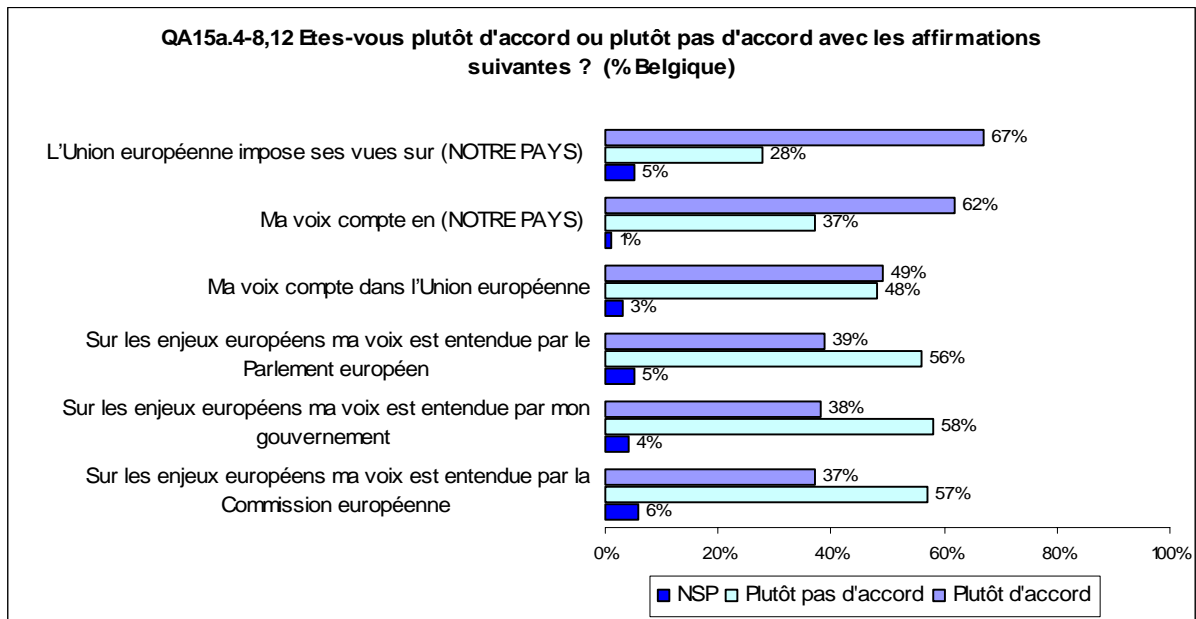
1.1 Sentiment d'être entendu au niveau de l'Union européenne

Nous l'avons vu, les Belges sont relativement satisfaits de la direction dans laquelle vont les choses dans l'Union européenne, voire davantage qu'il y a six mois. En parallèle, ils apparaissent plus disposés à considérer que la voix de la Belgique a de l'importance (80%, soit +8 points) et que ses intérêts sont bien pris en compte dans l'Union européenne (63%, soit +9 points). Cependant, les citoyens belges ont aussi l'impression que l'Union européenne finit par imposer ses vues aux Etats membres (67%).



Enfin, ils doutent d'être entendus, en tant qu'individus, au niveau de l'Union européenne (49% « entendus » et 48% « pas entendus ») et par les institutions européennes, lorsqu'il est question des enjeux européens (57% dans le cas de la Commission européenne et 56% dans celui du Parlement européen). S'ils ont le sentiment que leur voix compte dans leur pays (62%), ils sont également

sceptiques quant au fait que leur gouvernement les entende en ce qui concerne les enjeux européens (58%).²⁰

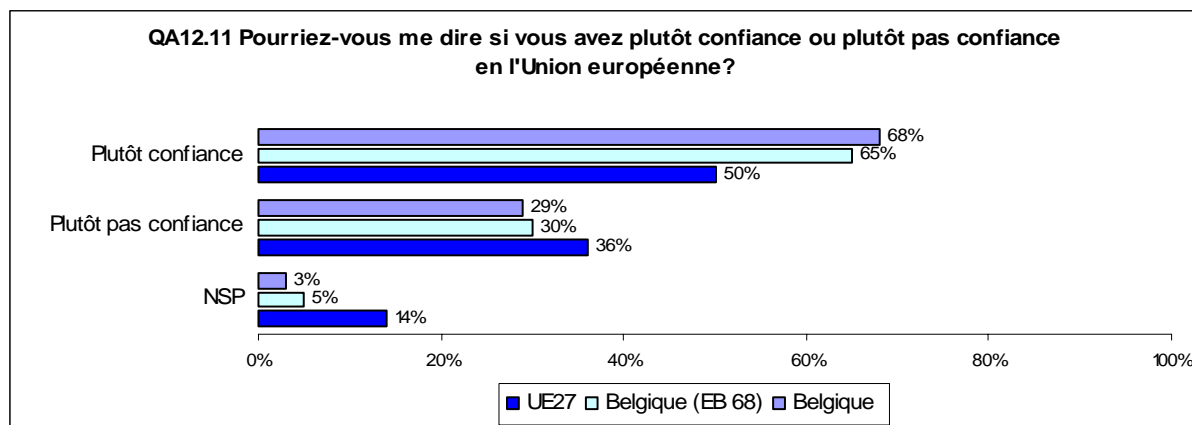


1.2 Soutien à l'Union européenne et à ses institutions

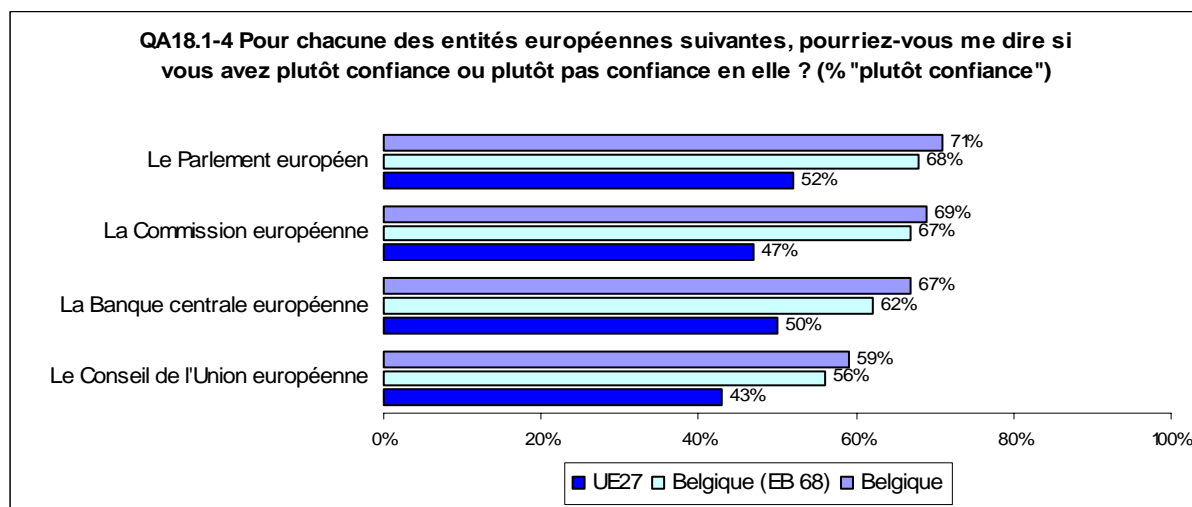
Signe supplémentaire d'une amélioration générale de l'attitude vis-à-vis de l'Union européenne au printemps 2008, 68% des Belges déclarent lui faire confiance, soit un pourcentage supérieur de 3 points à celui relevé il y a six mois et de 18 points supérieur à la moyenne européenne. Un examen des données sociodémographiques des répondants permet de constater que ce soutien s'exprime plus vivement parmi les 15-24 ans (86%), les personnes dont le niveau d'études est élevé (76%), les cadres directeurs (85%), les employés (75%) et les personnes au foyer (73%), ainsi que les citadins (75%). D'un point de vue régional, l'Union européenne suscite la confiance d'un plus grand nombre de Bruxellois (84%) que de Flamands (67%) ou de Wallons (65%).²¹

²⁰ QA15a. Etes-vous plutôt d'accord ou plutôt pas d'accord avec les affirmations suivantes ?

²¹ QA12.11 Je voudrais maintenant vous poser une question à propos de la confiance que vous inspirent certaines institutions. Pour chacune des institutions suivantes, pourriez-vous me dire si vous avez plutôt confiance ou plutôt pas confiance en elle. L'Union européenne



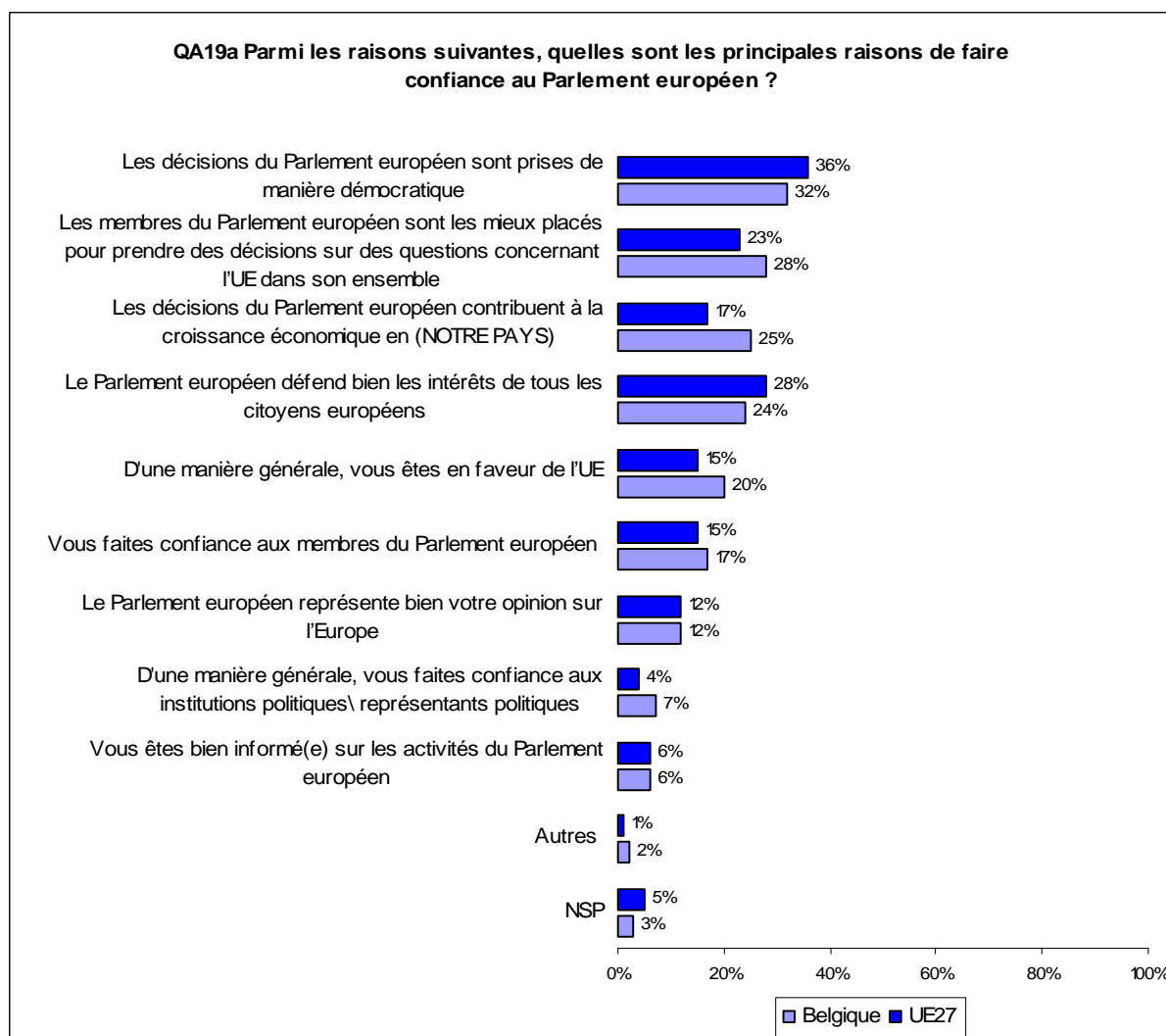
Les institutions de l'Union européenne sont elles aussi soutenues par une majorité de la population belge, plus importante qu'à l'échelle européenne (de +17 à +35 points selon les institutions). Parmi les diverses institutions européennes, c'est le Parlement européen qui recueille la confiance du plus grand nombre (71%), avant la Commission européenne (69%), suivie de la Banque centrale européenne (67%) et du Conseil de l'Union européenne (59%). Au cours des six derniers mois, l'indice de confiance relatif aux institutions européennes a progressé de 2 à 5 points.²²



Lorsqu'on les interroge quant aux raisons qui les poussent à faire confiance au Parlement européen, les Belges évoquent le fait que celui-ci prend des décisions de façon démocratique (32%) et défend bien les intérêts de tous les citoyens européens (24%). Ils mettent aussi en avant le fait que ses membres sont les mieux placés pour prendre des décisions sur des questions concernant l'Union européenne dans son ensemble (28%) et des décisions qui pourraient contribuer à la croissance économique en Belgique (25%). Enfin, 20% des répondants belges expliquent qu'il leur semble

²² QA18. Et pour chacune d'entre elles, pourriez-vous me dire si vous avez plutôt confiance ou plutôt pas confiance en elle ? 1 Le Parlement européen ; 2 La Commission européenne ; 3 Le Conseil de l'Union européenne ; 4 La Banque centrale européenne

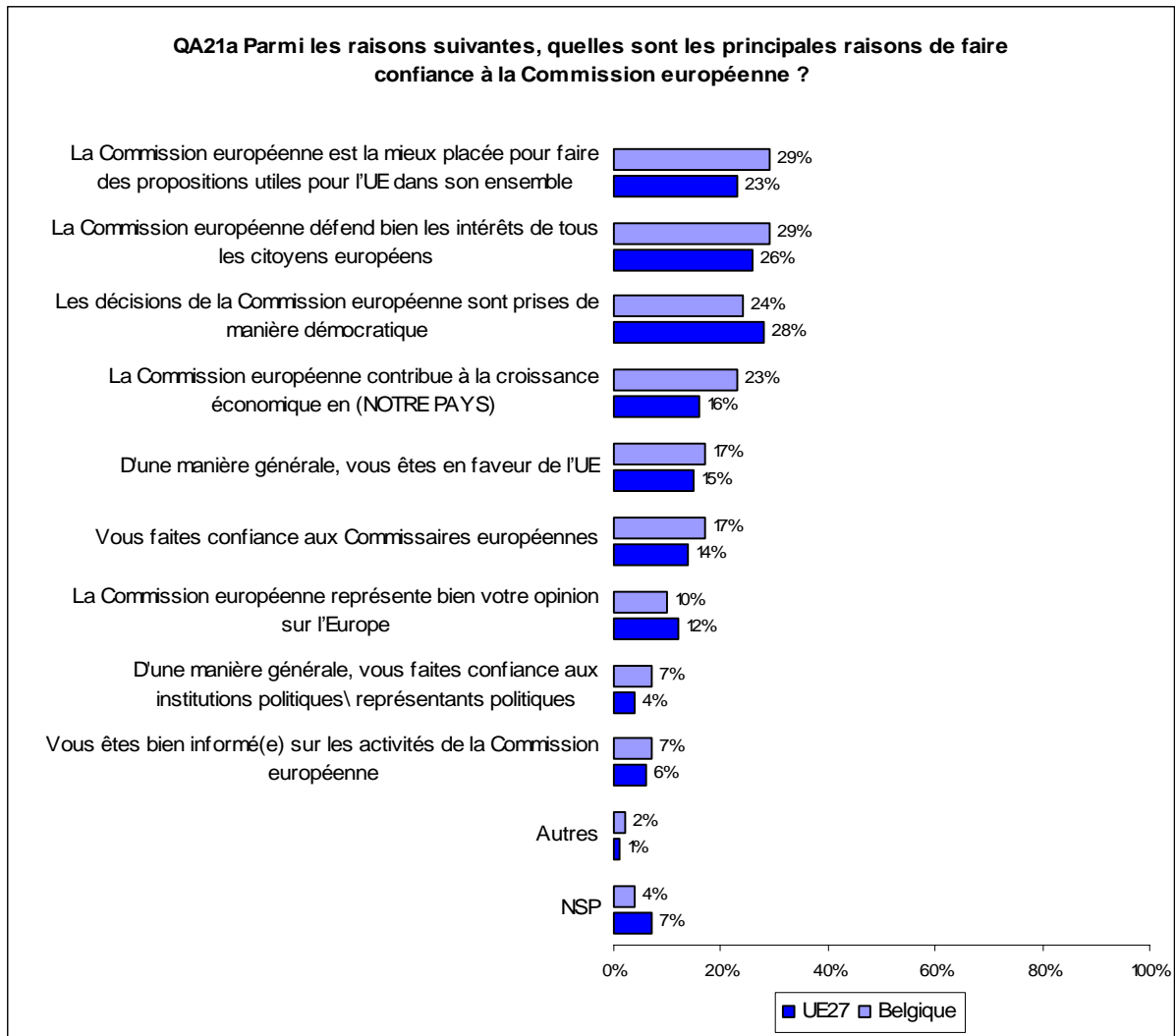
naturel de soutenir le Parlement européen puisqu'ils sont généralement favorables à l'Union européenne.²³



Parmi les principales raisons pour lesquelles ils font confiance à la Commission européenne, les Belges mentionnent le fait que celle-ci est la mieux placée pour faire des propositions qui soient utiles à l'Union européenne dans son ensemble (29%) et aptes à contribuer à la croissance économique au niveau national (23%). Le fait que la Commission européenne défende bien les intérêts de tous les citoyens européens (29%) et prenne ses décisions de manière démocratique (24%) est également désigné par les répondants belges comme un facteur favorisant la confiance.²⁴

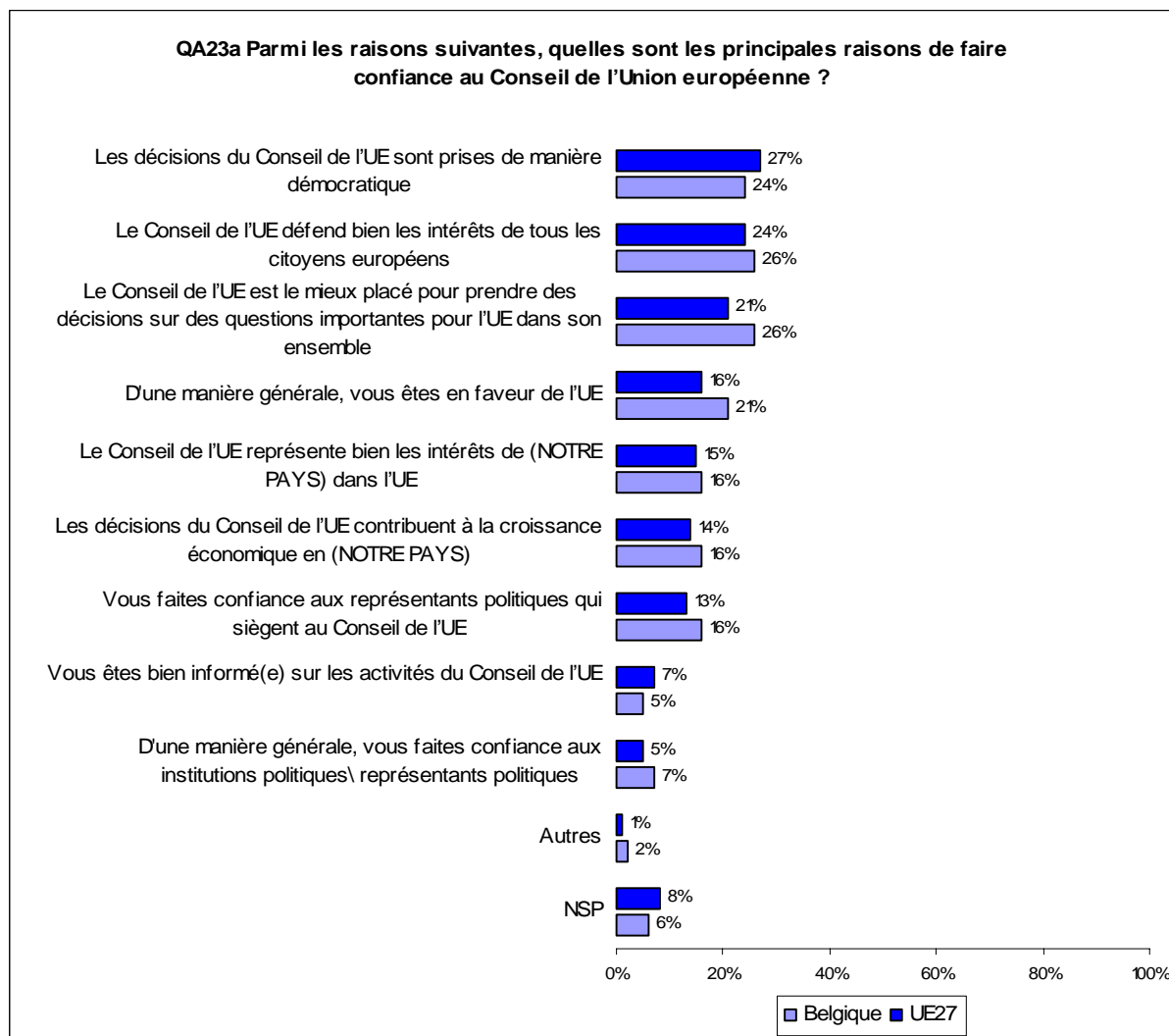
²³ QA19a Parmi les raisons suivantes, quelles sont les principales raisons de faire confiance au Parlement européen ?

²⁴ QA21a Parmi les raisons suivantes, quelles sont les principales raisons de faire confiance à la Commission européenne ?



Par ailleurs, les Belges font confiance au Conseil de l'Union européenne parce qu'il est le mieux placé pour prendre des décisions sur les questions importantes pour l'Union européenne dans son ensemble (26%) et pour défendre les intérêts de tous les citoyens européens (26%). Quelque 24% d'entre eux indiquent également lui faire confiance car il prend ses décisions de manière démocratique. Enfin, d'une manière générale, les répondants qui sont en faveur de l'Union européenne seraient enclins à lui témoigner leur confiance (21%).²⁵

²⁵ QA23a Parmi les raisons suivantes, quelles sont les principales raisons de faire confiance au Conseil de l'Union européenne ?



La confiance des Belges à l'égard de la Banque centrale européenne trouve aussi plusieurs justifications, les principales étant que cette institution défend une monnaie stable, l'euro, ce qui a des effets positifs sur l'économie européenne (35%) et qu'elle protège bien l'Europe contre les bouleversements financiers (24%). A noter, 34% des répondants feraient confiance à la Banque centrale européenne car ils sont en faveur de l'euro.²⁶

²⁶ QA25a Parmi les raisons suivantes, quelles sont les principales raisons de faire confiance à la Banque centrale européenne ?



Enfin, la minorité de répondants belges qui ne font pas confiance aux institutions européennes expliquent principalement qu'ils se sentent éloignés du Parlement européen (57%), de la Commission européenne (53%) et du Conseil de l'Union européenne (45%) et qu'ils ne disposeraient pas de suffisamment d'informations sur la Banque centrale européenne (31%).²⁷

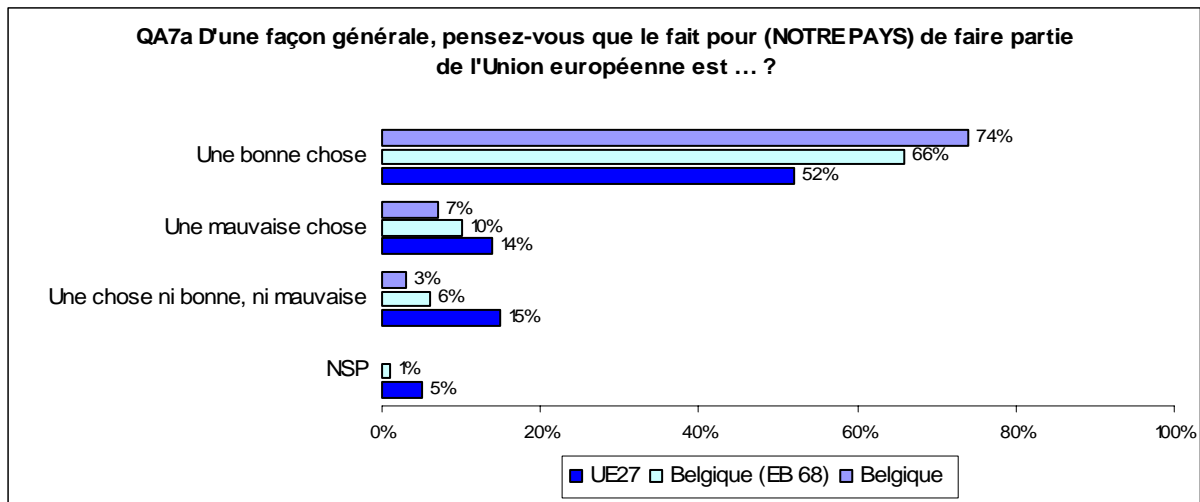
2. Appartenance à l'Union européenne

2.1 Jugement général quant au statut d'Etat membre

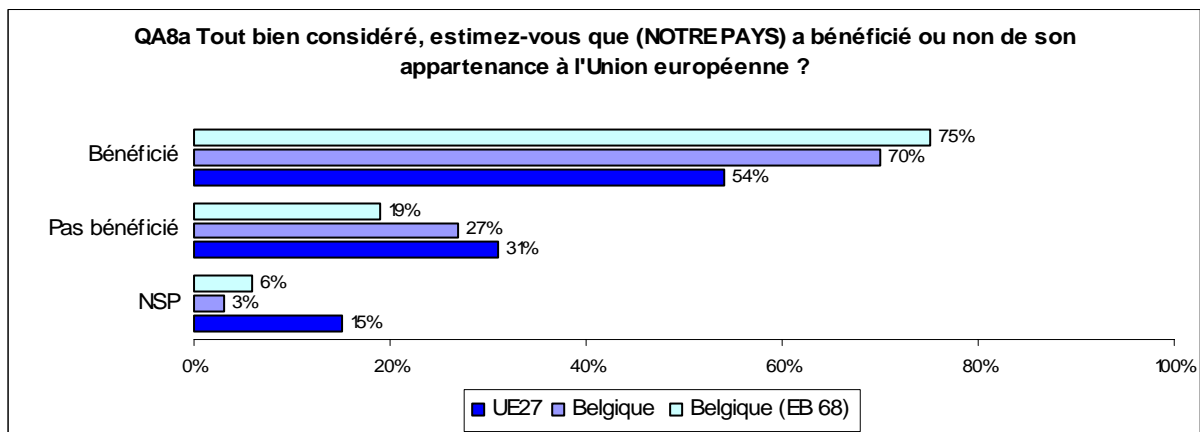
D'une manière générale, les Belges considèrent que faire partie de l'Union européenne est une bonne chose pour la Belgique (74%) et en sont davantage convaincus que six mois auparavant (+8 points). Le statut d'Etat membre est particulièrement valorisé par un certain nombre de groupes sociodémographiques, à savoir les répondants de moins de 40 ans (81% pour les 15-24 ans et 75% pour les 25-39 ans), ainsi que ceux dont le niveau d'études est élevé (77%) et qui occupent les postes de cadres directeurs (84%) ou d'employés (76%). Au sein des régions, les Flamands (71%) sont plus

²⁷ QA20a Parmi les raisons suivantes, quelles sont les principales raisons de ne pas faire confiance au Parlement européen ? /QA22a Parmi les raisons suivantes, quelles sont les principales raisons de ne pas faire confiance à la Commission européenne ?/QA24a Parmi les raisons suivantes, quelles sont les principales raisons de ne pas faire confiance au Conseil de l'Union européenne ?/QA26a Parmi les raisons suivantes, quelles sont les principales raisons de ne pas faire confiance à la Banque centrale européenne ?

nombreux à faire état d'une opinion favorable à l'égard de l'appartenance de leur pays à l'Union européenne que les Bruxellois (58%) et les Wallons (58%).²⁸



D'une manière générale, les Belges considèrent que faire partie de l'Union européenne est une bonne chose pour la Belgique (74%) et en sont davantage convaincus que six mois auparavant (+8 points). Le statut d'Etat membre est particulièrement valorisé par un certain nombre de groupes sociodémographiques, à savoir les répondants de moins de 40 ans (81% pour les 15-24 ans et 75% pour les 25-39 ans), ainsi que ceux dont le niveau d'études est élevé (77%) et qui occupent les postes de cadres directeurs (84%) ou d'employés (76%). Au sein des régions, les Flamands (71%) sont plus nombreux à faire état d'une opinion favorable à l'égard de l'appartenance de leur pays à l'Union européenne que les Bruxellois (58%) et les Wallons (58%).²⁹

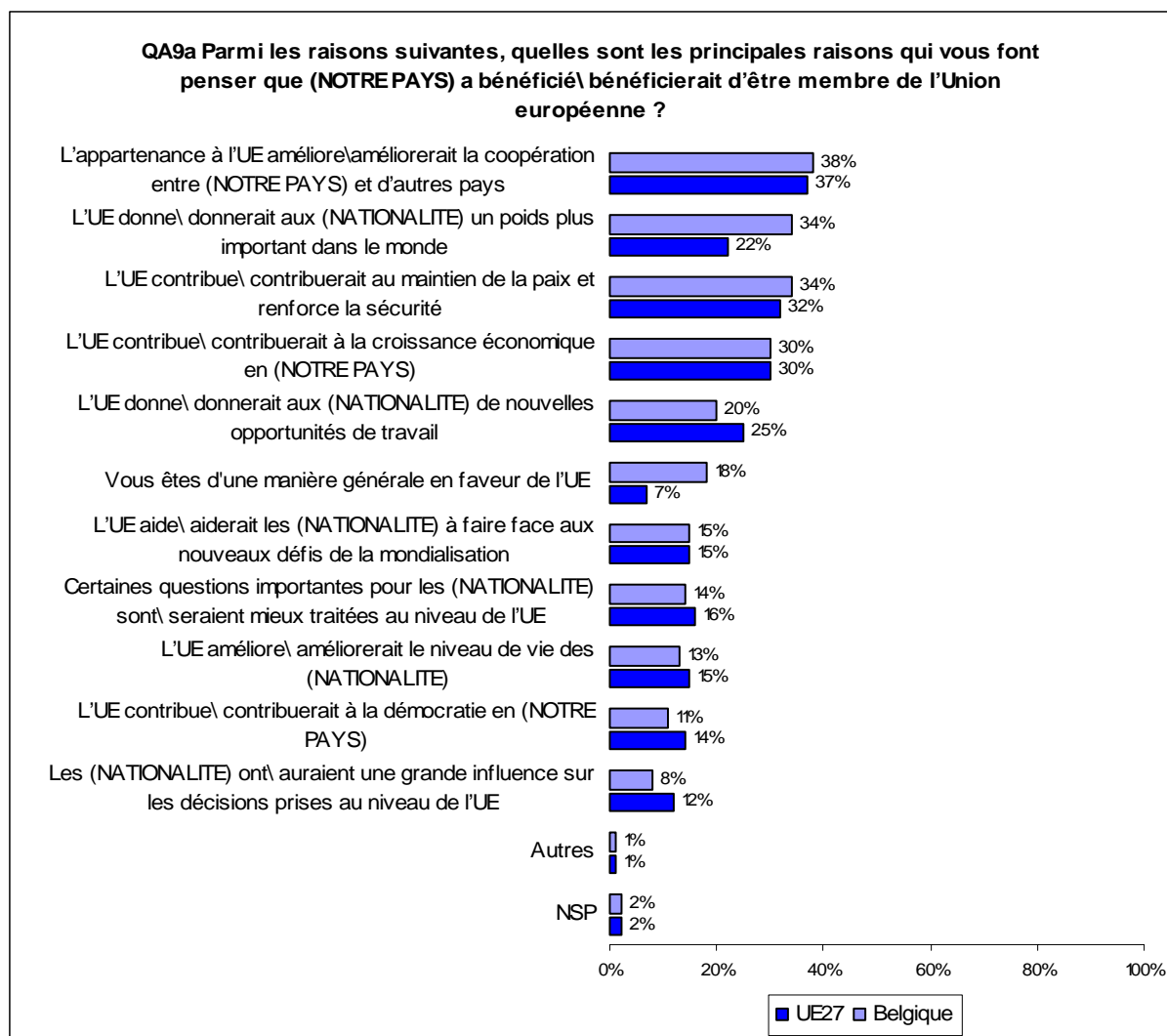


²⁸ QA7a D'une façon générale, pensez-vous que le fait pour (NOTRE PAYS) de faire partie de l'Union européenne est ... ? Une bonne chose Une mauvaise chose Une chose ni bonne, ni mauvaise

²⁹ QA7a D'une façon générale, pensez-vous que le fait pour (NOTRE PAYS) de faire partie de l'Union européenne est ... ? Une bonne chose Une mauvaise chose Une chose ni bonne, ni mauvaise

2.2 Bénéfices et/ou désavantages de l'appartenance à l'Union européenne

Selon une majorité (relative) de citoyens belges, la Belgique aurait bénéficié de son statut d'Etat membre notamment en matière de coopération avec d'autres pays (38%), ainsi que de croissance économique (30%). De plus, l'appartenance à l'Union européenne contribuerait au maintien de la paix et du renforcement de la sécurité (34%),³⁰ rassurant ainsi les citoyens (54%).³¹



La minorité de Belges qui jugent par contre que leur pays n'a pas bénéficié de son statut d'Etat membre mettent en avant un certain nombre d'effets néfastes qui découleraient selon eux de l'appartenance à l'Union européenne : une diminution de leur niveau de vie (36%), un risque pour leurs emplois (28%) et une influence négative sur la croissance économique (25%). Enfin, 36% des

³⁰ QA9a Parmi les raisons suivantes, quelles sont les principales raisons qui vous font penser que (NOTRE PAYS) a bénéficié\ bénéficierait d'être membre de l'Union européenne ?

³¹ QA15a.1 Etes-vous plutôt d'accord ou plutôt pas d'accord avec les affirmations suivantes ? J'ai le sentiment d'être plus en sécurité parce que (NOTRE PAYS) est membre de l'Union européenne

Belges admettent difficilement de voir leur influence limitée par une prise de décisions au niveau européen.³²

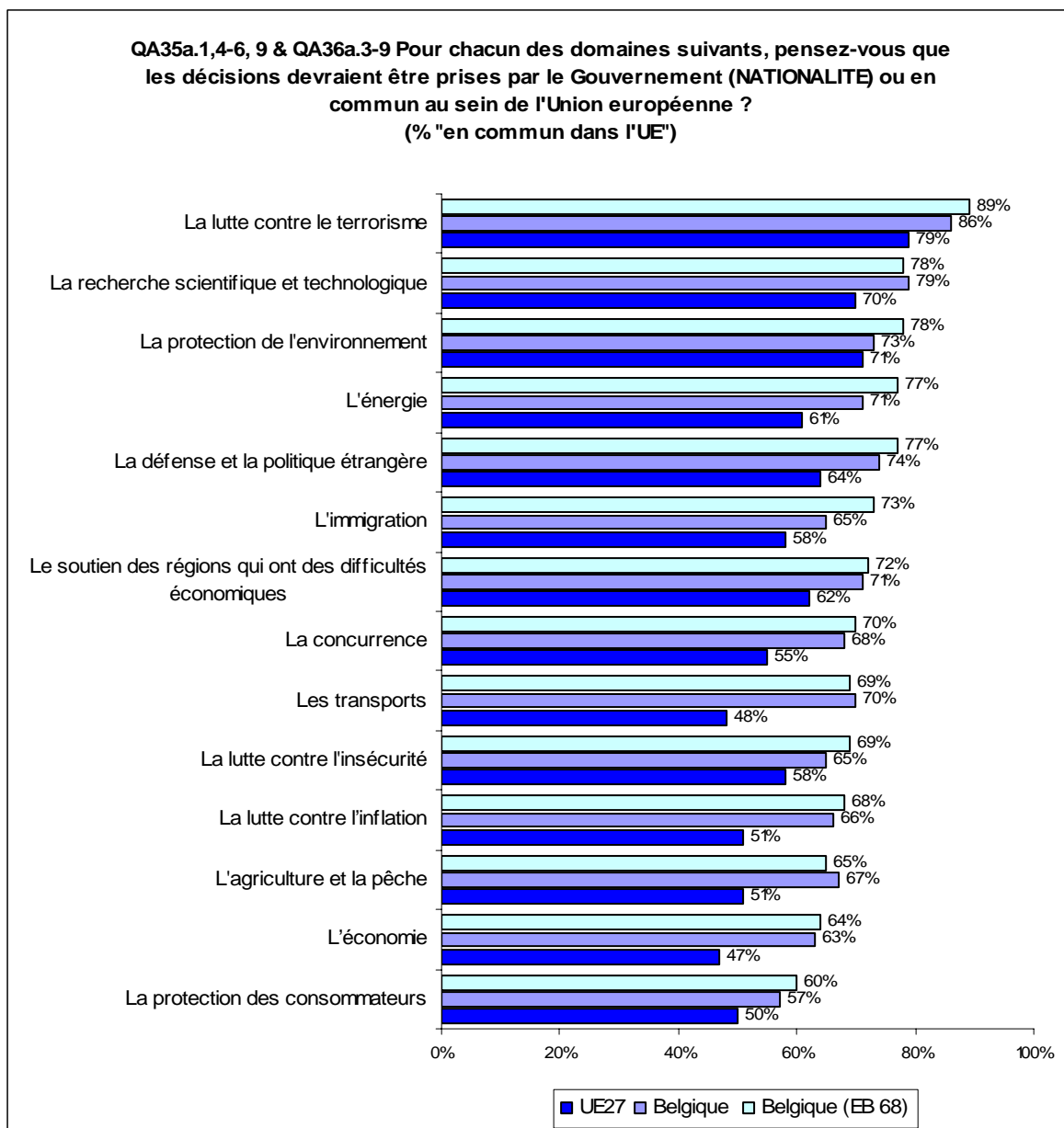
3. Partage des compétences

3.1 Domaines qui devraient être gérés au sein de l'Union européenne

Comme nous avons pu le constater, les Belges soutiennent l'appartenance de leur pays à l'Union européenne. Plus concrètement, ils accueilleraient favorablement une implication de l'Union européenne dans un certain nombre de domaines: la lutte contre le terrorisme (86%), la recherche scientifique et technologique (79%), la protection de l'environnement (73%), l'énergie (71%), la défense et la politique étrangère (74%), l'immigration (65%), le soutien des régions qui ont des difficultés économiques (71%), la concurrence (68%), les transports (70%), la lutte contre l'insécurité (65%), la lutte contre l'inflation (66%), l'agriculture et la pêche (67%), l'économie (63%) et la protection des consommateurs (57%). Par rapport à leurs concitoyens européens, les Belges sont davantage convaincus qu'une intervention de l'Union européenne dans ces domaines serait appropriée (de +9 à +21 points).³³

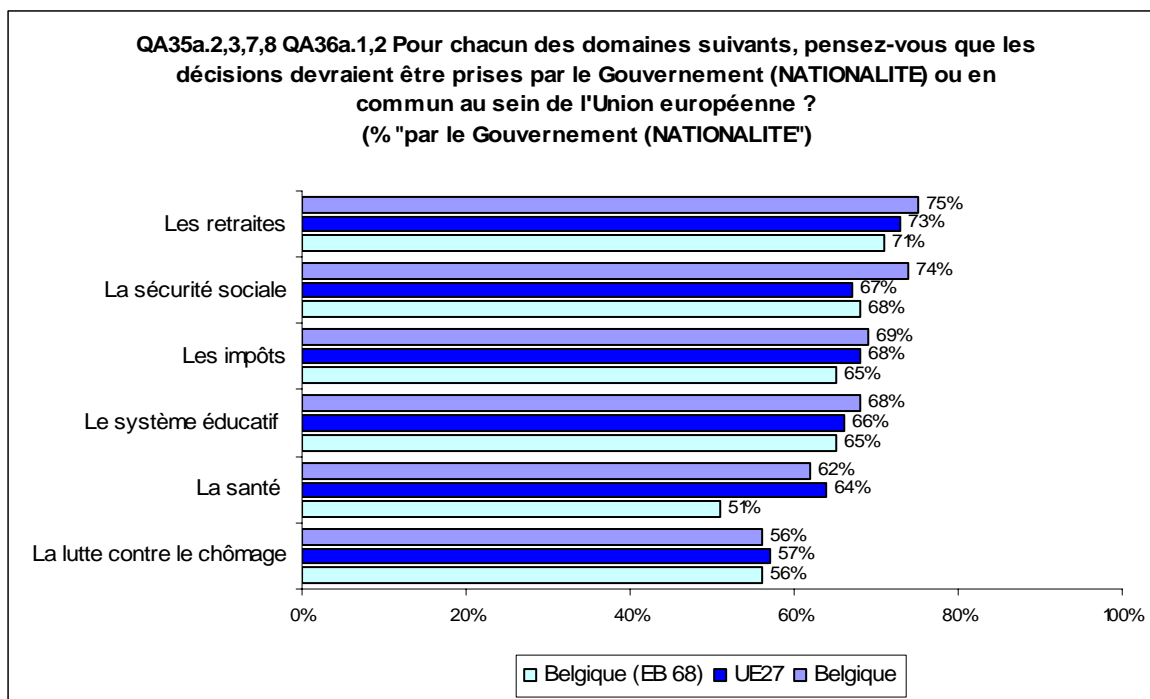
³² QA10a Parmi les raisons suivantes, quelles sont les principales raisons qui vous font penser que (NOTRE PAYS) n'a pas bénéficié\ ne bénéficierait pas d'être membre de l'Union européenne ?

³³ QA35a Pour chacun des domaines suivants, pensez-vous que les décisions devraient être prises par le Gouvernement (NATIONALITE) ou qu'elles devraient être prises en commun au sein de l'Union européenne ?



3.2 Domaines qui relèvent de la compétence du Gouvernement belge

En revanche, les citoyens belges considèrent qu'il appartient à leur gouvernement de prendre les décisions en matière de retraites (75%), de sécurité sociale (74%), d'impôts (69%), de système éducatif (68%), de santé (62%) et de lutte contre le chômage (56%). Par rapport à il y six mois, ces opinions se sont renforcées : +4 points pour les retraites, +6 points pour la sécurité sociale, +4 points pour les impôts, +3 points pour le système éducatif et +11 points pour la santé.



III. PERCEPTION ET CONNAISSANCE DE L'UNION EUROPEENNE

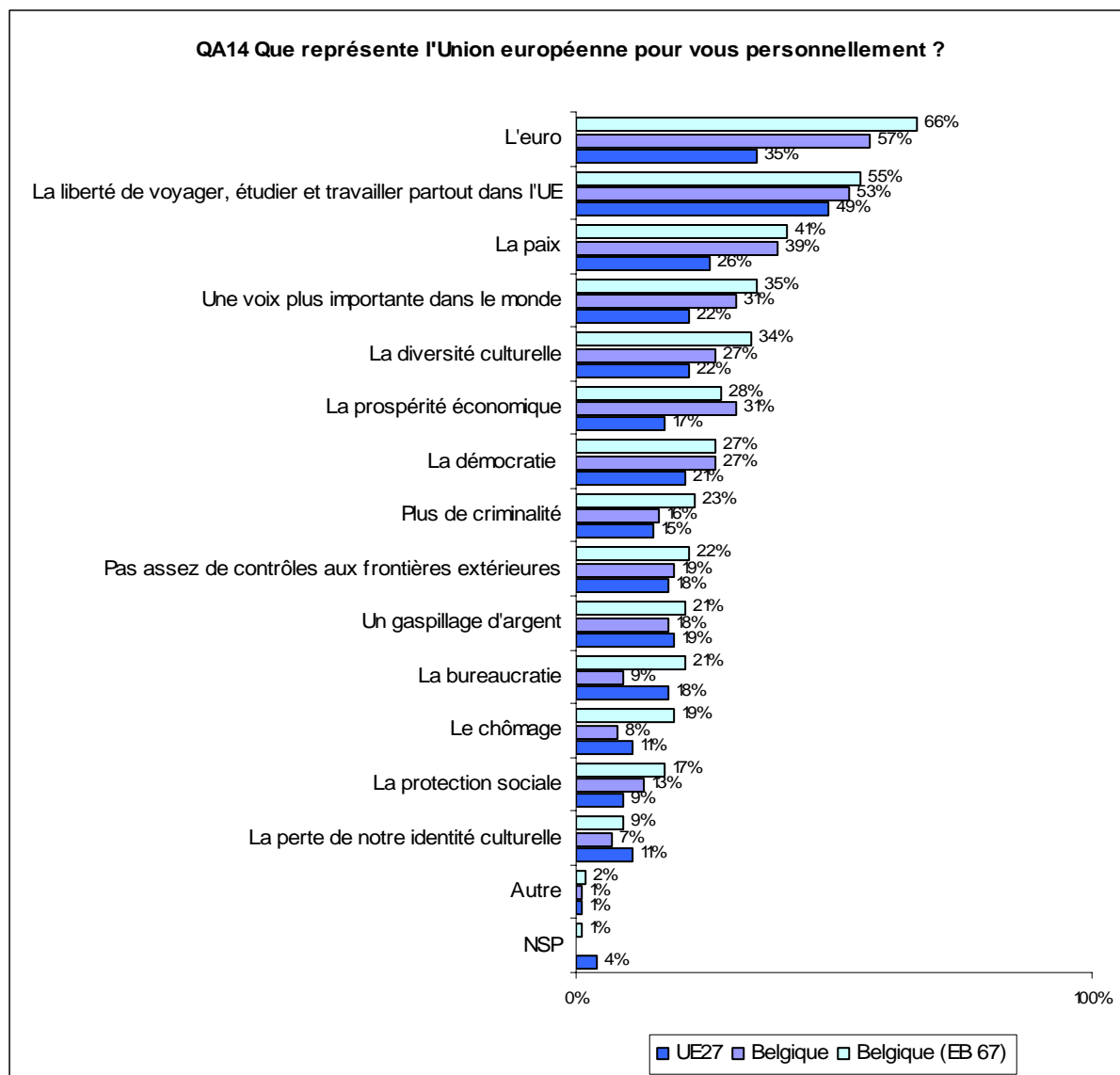
1. Perception de l'Union européenne et de ses institutions

1.1. Image évoquée par l'Union européenne

Etant donné les observations faites plus haut concernant le soutien dont l'Union européenne jouit en Belgique, il semble logique que son image au sein de la population soit positive (58%, soit +1 point par rapport à l'automne dernier et +10 points par rapport à la moyenne européenne).³⁴ Plus concrètement, pour plus d'un Belge sur deux, l'Union européenne représente l'euro (57%) et la liberté de voyager, d'étudier et de travailler partout dans l'Union européenne (53%). Par comparaison avec les résultats obtenus lors de la vague précédente de l'Eurobaromètre, un recul des quelques associations négatives peut en outre être constaté (-12 points pour la bureaucratie, -11 points pour le chômage, -7 points pour l'augmentation de la criminalité, -3 points pour le manque de contrôle aux frontières, -3 points pour le gaspillage d'argent et -2 points pour la perte de l'identité culturelle).³⁵

³⁴ QA13 En général, l'Union européenne évoque-t-elle pour vous une image très positive, assez positive, neutre, assez négative ou très négative ?

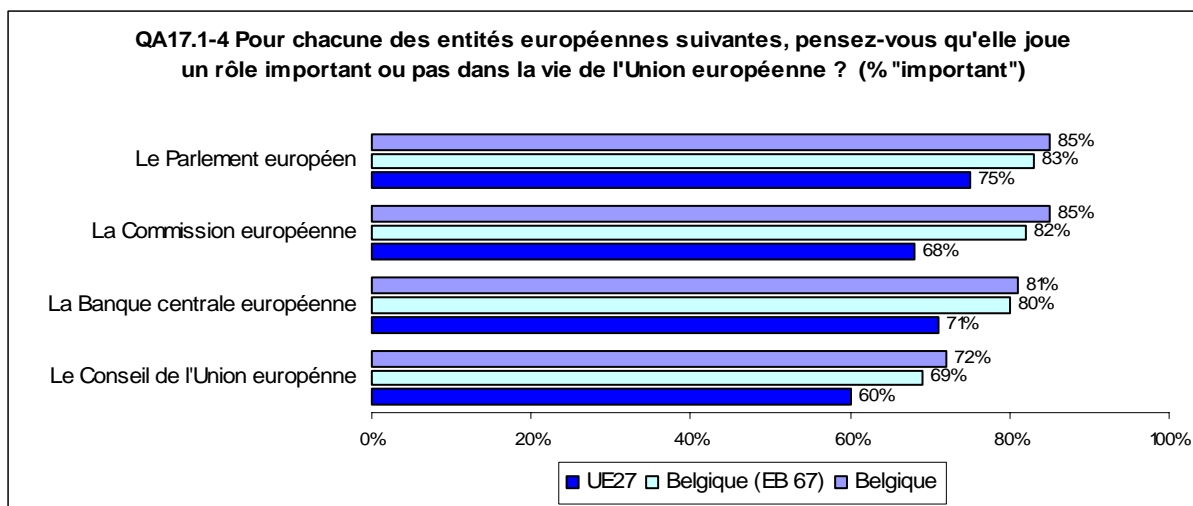
³⁵ QA14 Que représente l'Union européenne pour vous personnellement ?



1.2. Rôle des institutions européennes

Tout comme l'Union européenne, ses institutions sont perçues avec bienveillance par les citoyens belges. Ceux-ci soulignent notamment l'importance des rôles joués par les institutions européennes dans la vie de l'Union européenne : 85% lorsqu'il est question du Parlement européen et de la Commission européenne, 81% en ce qui concerne la Banque centrale européenne et 72% dans le cas du Conseil de l'Union européenne.³⁶

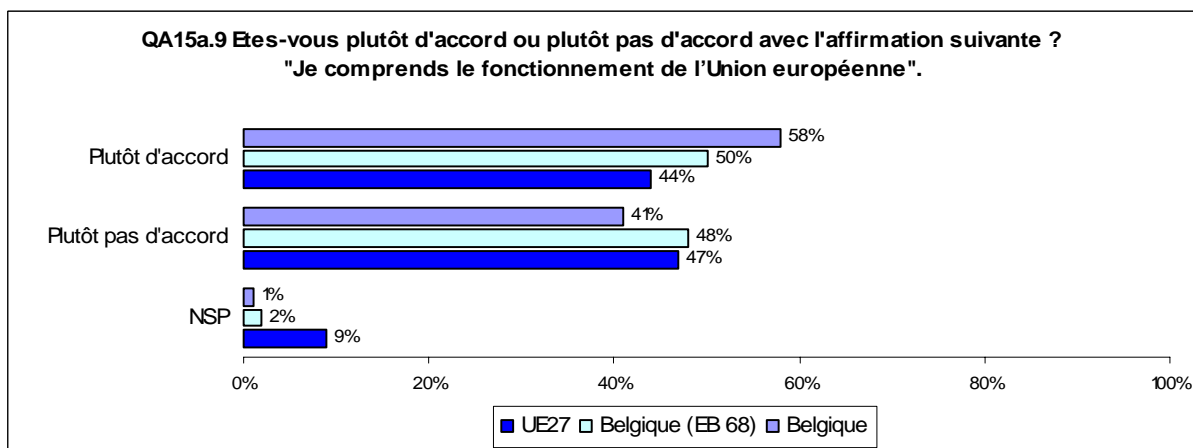
³⁶ QA17.1-4 Et pour chacune des entités européennes suivantes, pensez-vous qu'elle joue un rôle important ou pas dans la vie de l'Union européenne ?



2. Connaissance réelle de l'Union européenne

2.1. Compréhension du fonctionnement de l'Union européenne

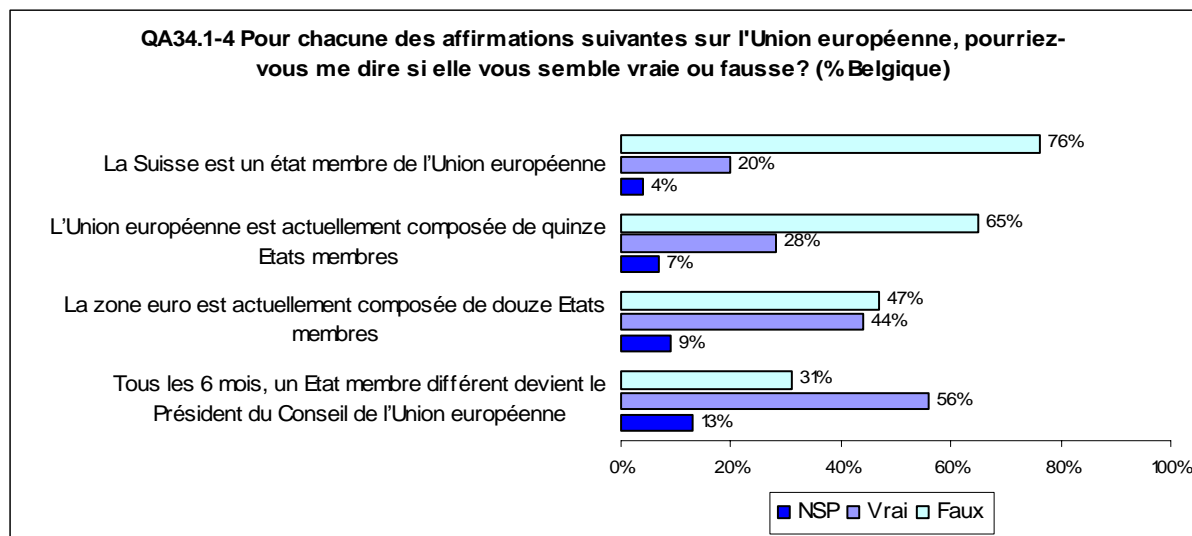
L'attitude généralement positive des Belges vis-à-vis de l'Union européenne et de ses institutions semble s'appuyer sur des connaissances, revendiquées et réelles. Ainsi, 58% d'entre eux affirment comprendre le fonctionnement de l'Union européenne, un pourcentage de 8 points supérieur à celui relevé il y a six mois. Par comparaison, au niveau de l'Union européenne, 44% des répondants partagent cette opinion, mais 47% révèlent avoir des lacunes dans ce domaine.³⁷



Dans le cadre d'un test de connaissances portant sur l'Union européenne, les répondants belges fournissent en outre davantage de bonnes réponses (61%) que l'ensemble des Européens (50%). Au sein de la population belge, les hommes (67%) tendent à fournir un plus grand nombre de bonnes réponses, de même que les plus de 55 ans (63%), les personnes dont le niveau d'études est élevé

³⁷ QA15a.9 Etes-vous plutôt d'accord ou plutôt pas d'accord avec les affirmations suivantes ? Je comprends le fonctionnement de l'Union européenne

(70%) et les cadres directeurs (75%). Au niveau régional, les Wallons répondent plus souvent de manière correcte (64%) que leurs compatriotes quand on les interroge sur les affaires européennes.³⁸



A noter également, 76% des Belges disent avoir été récemment informés par les médias de la présidence de la Slovénie au Conseil de l'Union européenne (contre 74% des Européens)³⁹ et de la présidence française qui débutera le 1^{er} juillet 2008 (contre 67% des Européens).⁴⁰

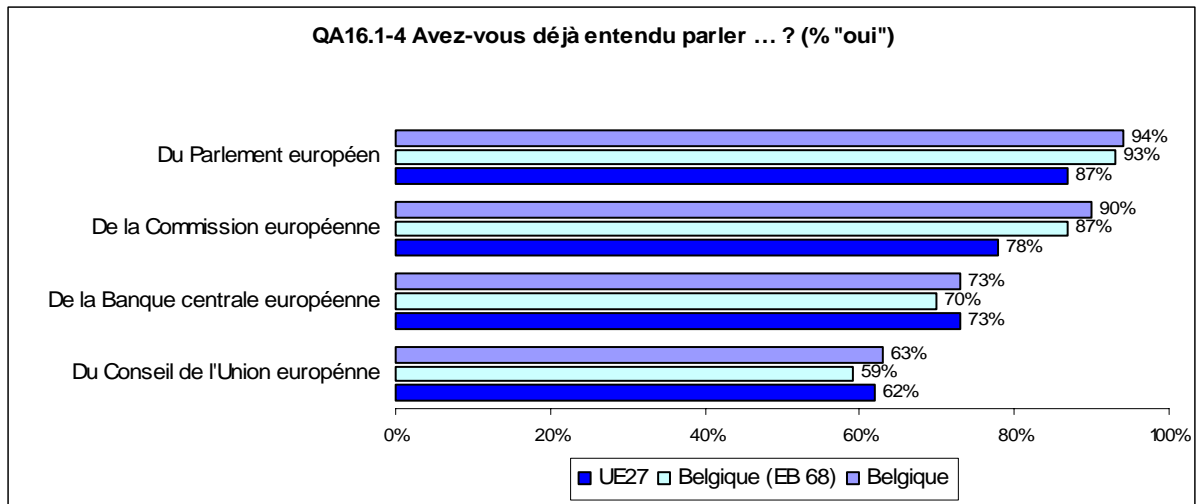
2.2. Notoriété des institutions européennes

D'une manière générale, les Belges sont également familiarisés avec les principales institutions européennes : le Parlement européen (94%), la Commission européenne (90%), la Banque centrale européenne (73%) et le Conseil de l'Union européenne (63%). Au cours des six derniers mois, la notoriété des institutions européennes a progressé en Belgique (de 1 à 4 points supplémentaires selon les institutions).

³⁸ QA34.1 Pour chacune des affirmations suivantes sur l'Union européenne, pourriez-vous me dire si elle vous semble vraie ou fausse.

³⁹ QA40 Dans l'Union européenne, chaque Etat membre devient, à son tour, le Président du Conseil de l'Union européenne pendant six mois. A l'heure actuelle, c'est le tour de la Slovénie. Avez-vous récemment lu dans les journaux ou entendu à la radio ou à la télévision ou vu sur Internet quelque chose au sujet de la présidence de la Slovénie ?

⁴⁰ QA42 Dans l'Union européenne, chaque Etat membre devient, à son tour, le Président du Conseil de l'Union européenne pendant six mois. A partir du 1^{er} Juillet 2008 ce sera le tour de la France. Avez-vous récemment lu dans les journaux ou entendu à la radio ou à la télévision ou vu sur Internet quelque chose au sujet de la présidence française ?

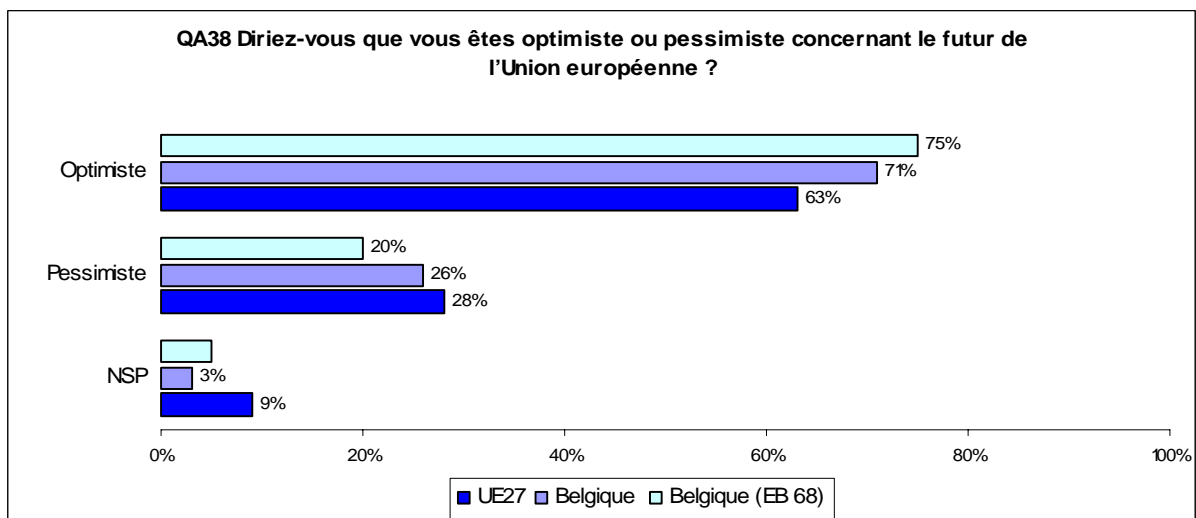


IV. FUTUR DE L'UNION EUROPEENNE

1. Attentes et définition de priorités

1.1 Optimisme ou pessimisme concernant le futur de l'Union européenne

Au printemps 2008, les Belges font preuve d'optimisme concernant le futur de l'Union européenne (71%). Cette tendance, malgré un recul depuis l'automne dernier (-4 points), apparaît plus marquée en Belgique qu'à l'échelle européenne (+8 points). D'un point de vue sociodémographique, les répondants les plus optimistes quant au futur de l'Union européenne sont les 15-24 ans (81%), les personnes dont le niveau d'études est élevé (80%), les cadres directeurs (87%) et les employés (87%), ainsi que les habitants de grandes villes (79%), notamment les Bruxellois (90%).⁴¹

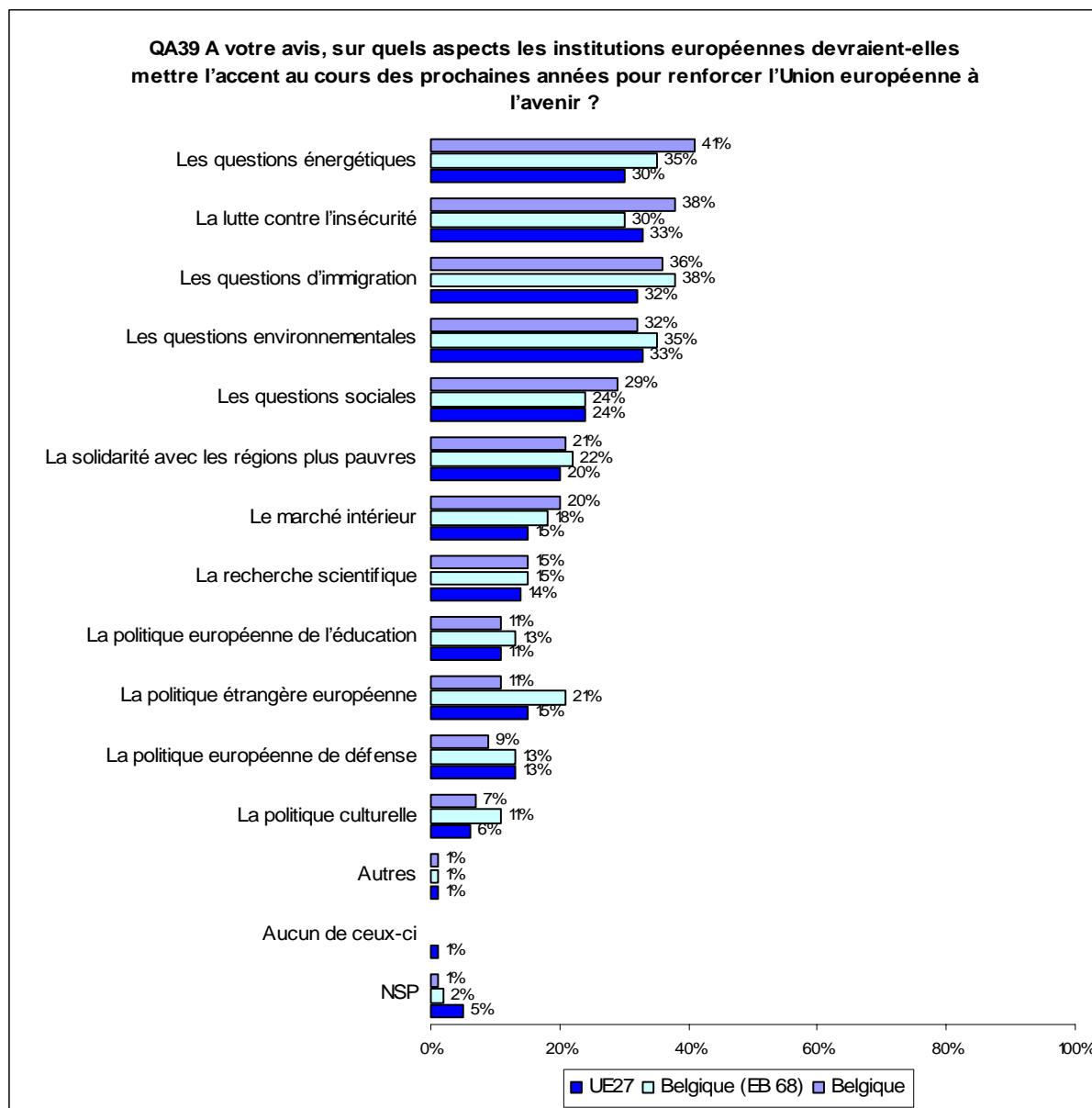


⁴¹ QA38 Diriez-vous que vous êtes très optimiste, plutôt optimiste, plutôt pessimiste ou très pessimiste concernant le futur de l'Union européenne ? (UNE SEULE REPONSE)

1.2 Aspects sur lesquels les institutions européennes devraient mettre l'accent

Lorsqu'ils se projettent dans un futur proche, les répondants belges identifient un certain nombre d'aspects sur lesquels ils estiment que les institutions européennes devraient mettre l'accent afin de renforcer l'Union européenne : les questions énergétiques (41%), la lutte contre l'insécurité (38%), les questions d'immigration (36%) et les questions environnementales (32%). Plus d'un Belge sur cinq cite également les questions sociales (29%), la solidarité avec les régions plus pauvres (21%) et le marché intérieur (20%). Par rapport à l'automne dernier, les Belges insistent davantage sur la nécessité pour l'Union européenne de s'attacher aux questions énergétiques (+6 points), à la lutte contre l'insécurité (+8 points) ainsi qu'aux questions sociales (+5 points). Par contre, ils mettent moins souvent en avant la politique étrangère européenne (-10 points), la politique européenne de défense (-4 points), la politique culturelle (-4 points), les questions environnementales (-3 points), les questions d'immigration (-2 points) et la politique européenne de l'éducation (-2 points).⁴²

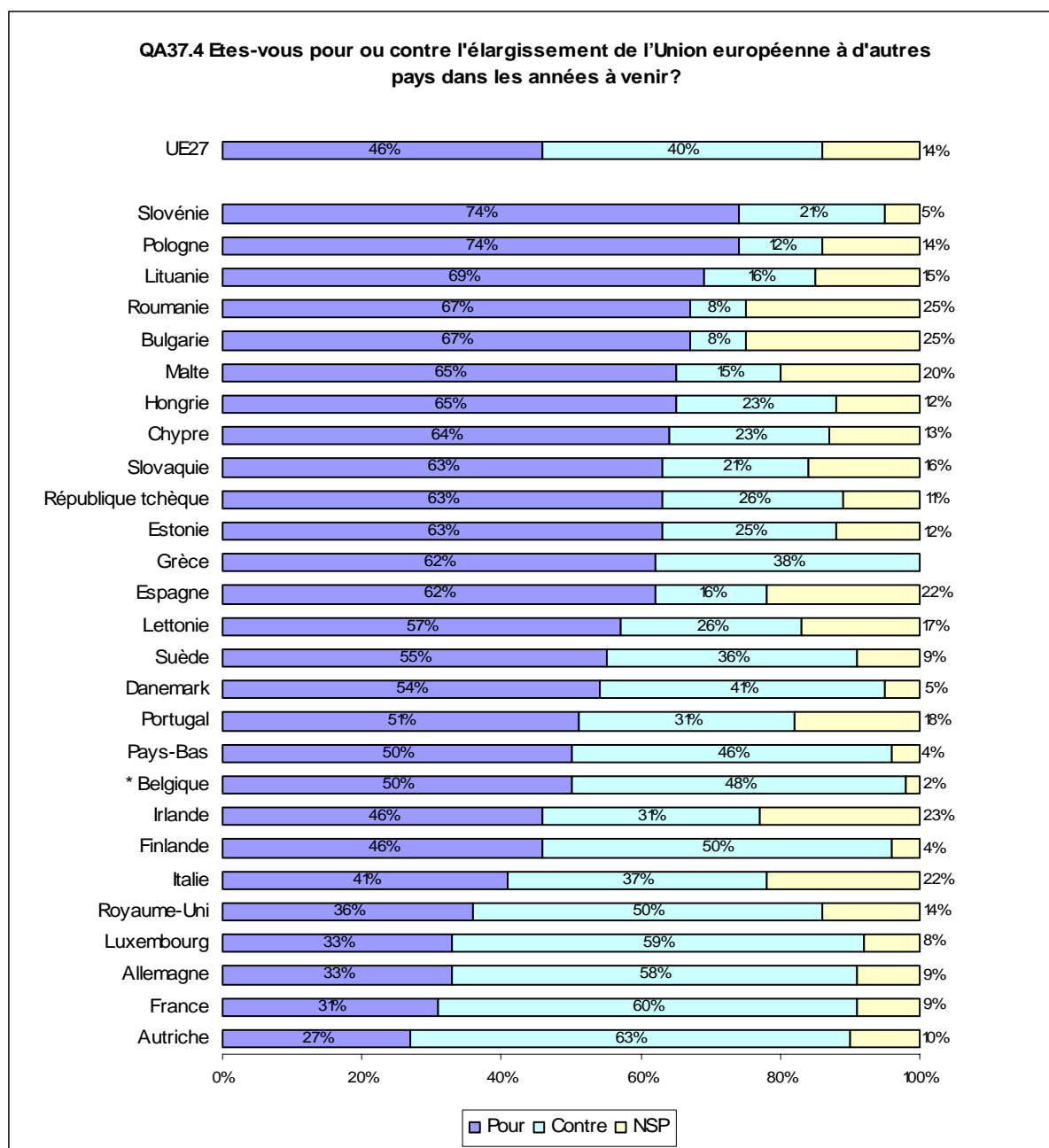
⁴² QA39 L'intégration européenne a mis l'accent sur différentes questions ces dernières années. A votre avis, sur quels aspects les institutions européennes devraient-elles mettre l'accent au cours des prochaines années pour renforcer l'Union européenne à l'avenir?



2. Le processus d'élargissement

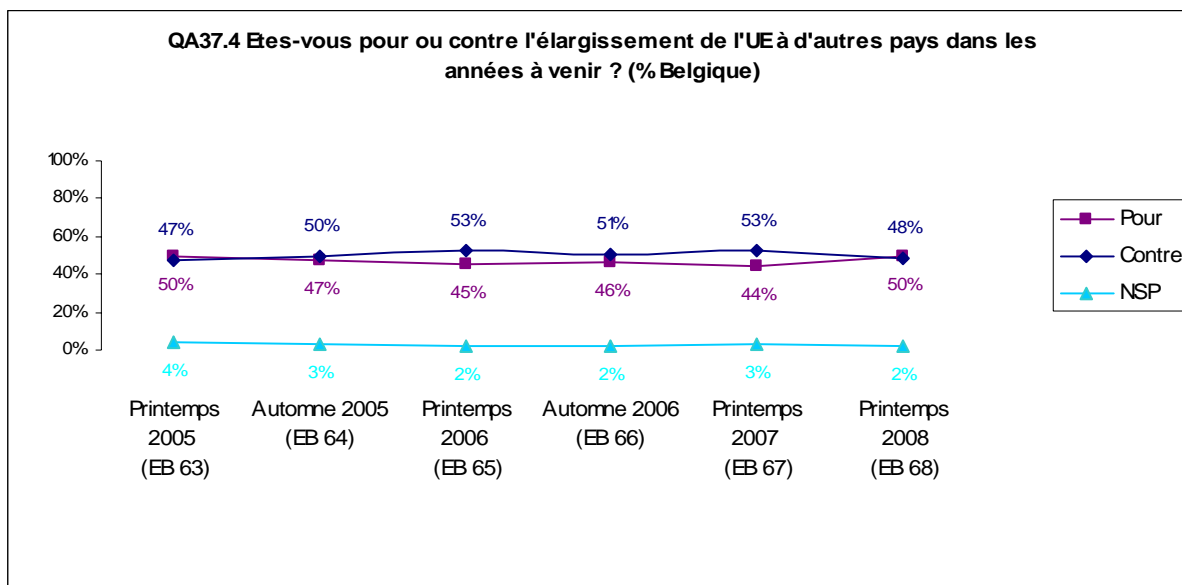
2.1 Attitude générale vis-à-vis d'un nouvel élargissement dans les années à venir

L'éventualité d'un nouvel élargissement de l'Union européenne dans les années à venir est envisagée favorablement par 50% des Belges et suscite l'opposition de 48% d'entre eux. La Belgique se situe de ce fait, avec les Pays-Bas, parmi Etats membres où la perspective d'un nouvel élargissement ne rencontre les réactions favorables que d'une courte majorité. A noter, trois autres Etats fondateurs, à savoir la France (60%), l'Allemagne (58%) et le Luxembourg (59%), affichent quant à eux une opinion majoritairement négative à ce sujet. Au niveau régional, en Belgique, des disparités d'opinions se font jour : alors que 66% des Bruxellois et 51% des Flamands penchent en faveur d'un nouvel élargissement, 55% des Wallons s'y opposent.



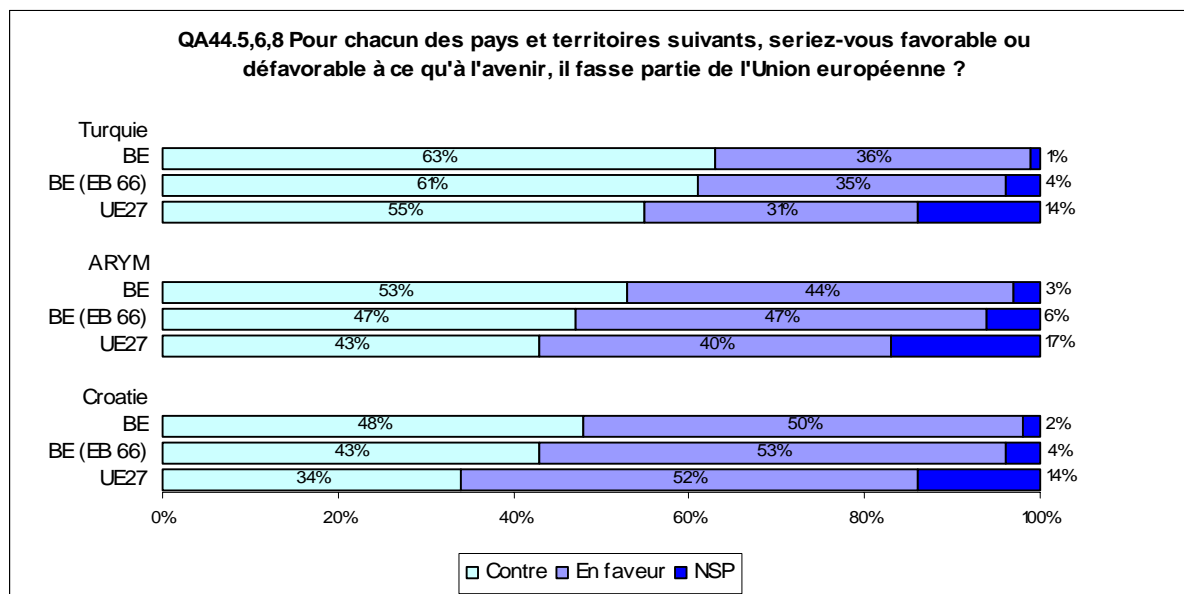
Les résultats obtenus en Belgique au printemps 2008 représentent un retour à la situation prévalant au printemps 2005 – le pourcentage d'opinions « contre » était alors légèrement inférieur à 50% et le pourcentage d'opinions « pour » était de 50%. Entre le printemps 2005 et le printemps 2008, ce fragile équilibre s'était inversé en faveur des opinions « contre ».⁴³

⁴³ QA37.4 Quelle est votre opinion sur chacune des propositions suivantes ? Veuillez me dire, pour chaque proposition, si vous êtes pour ou si vous êtes contre. L'élargissement de l'Union européenne à d'autres pays dans les années à venir

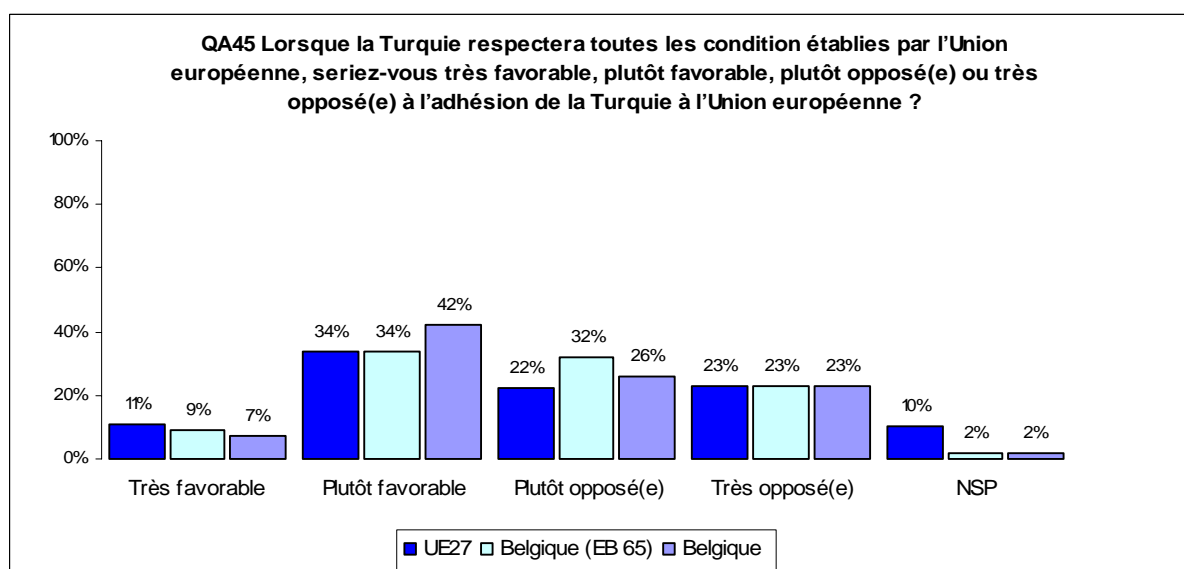


2.2 Positions à l'égard d'une adhésion des pays candidats et candidats potentiels

Après les avoir sondés quant à l'idée d'un nouvel élargissement en général, les enquêteurs de l'Eurobaromètre Standard ont demandé aux répondants belges de réagir à l'éventualité d'une adhésion des pays actuellement candidats, pris au cas par cas : ceux-ci se montrent défavorables dans le cas de la Turquie (63%) et de l'Ancienne République yougoslave de Macédoine (53%). En revanche, 50% apparaissent favorables à ce que la Croatie rejoigne l'Union européenne. Alors qu'il y a un an, les opinions favorables et les opinions défavorables en ce qui concerne une adhésion de l'Ancienne République yougoslave de Macédoine atteignaient des pourcentages similaires, une majorité de répondants belges tendent à présent à s'opposer à cette adhésion. En ce qui concerne la Turquie et de la Croatie, les avis négatifs ont également progressé, à savoir de 2 et 5 points, respectivement. Enfin, dans le cas des trois pays candidats, l'opposition de la population belge est plus forte que celle enregistrée à l'échelle européenne (de +8 à +14 points).

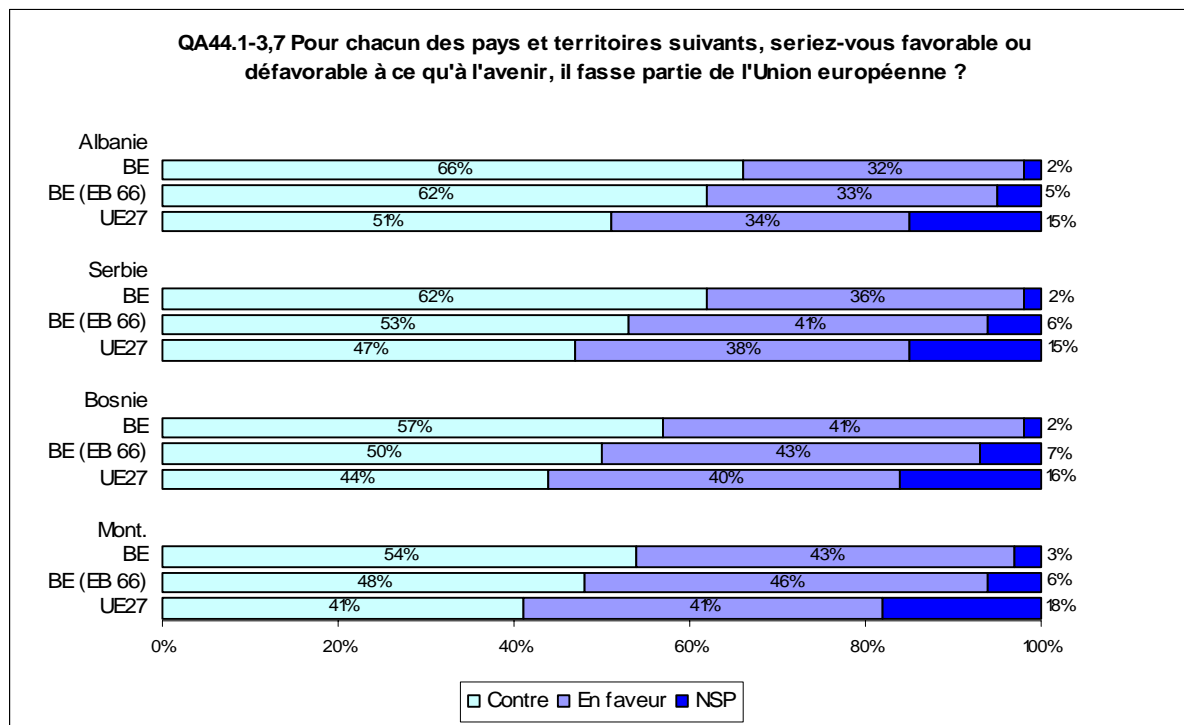


L'Eurobaromètre Standard s'est aussi attaché à examiner si le fait que la Turquie respecte toutes les conditions établies par l'Union européenne influait sur les attitudes des répondants lorsqu'ils envisagent l'adhésion de ce pays. Dans le cadre de la vague 65, c'est-à-dire au printemps 2006, 55% des Belges se disaient favorables à l'adhésion de la Turquie dès lors que celle respecterait toutes les conditions établies par l'Union européenne (contre 45%). Au printemps 2008, le pourcentage de Belges qui sont de cet avis a reculé de sorte qu'un équilibre apparaît entre les opinions en présence : 49% y sont favorables et 49% y sont défavorables dans ces conditions. Au niveau de l'Union européenne, un équilibre similaire peut être observé (45% dans les deux cas).⁴⁴

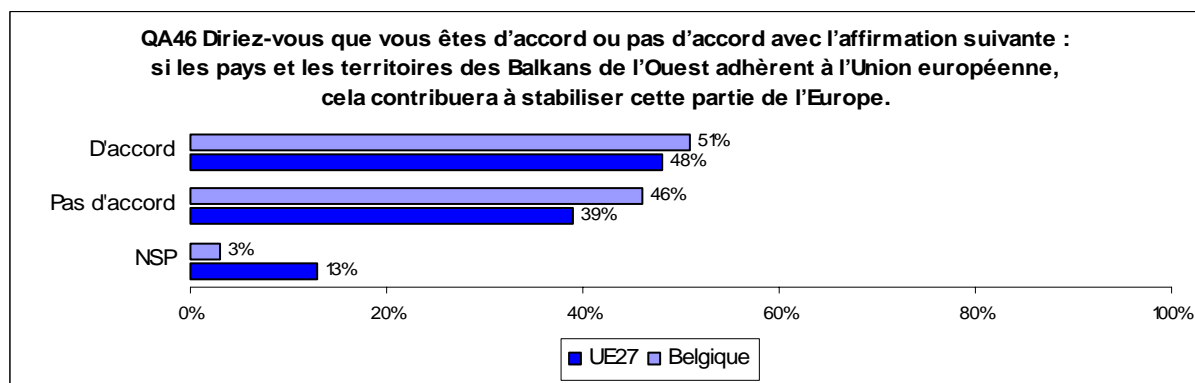


⁴⁴ QA45 Lorsque la Turquie respectera toutes les conditions établies par l'Union européenne, seriez-vous très favorable, plutôt favorable, plutôt opposé(e) ou très opposé(e) à l'adhésion de la Turquie à l'Union européenne ?

L'évocation d'une possible adhésion des pays candidats potentiels suscite, tout comme dans le cas des pays candidats, des réactions négatives au sein de la population belge : 66% dans le cas de l'Albanie, 62% dans celui de la Serbie, 57% lorsqu'il s'agit de la Bosnie et 54% au sujet du Monténégro.



Bien qu'ils s'opposent à l'adhésion de la plupart des pays des Balkans, candidats ou candidats potentiels, les Belges admettent que celle-ci pourrait contribuer à stabiliser cette partie de l'Europe (51%).⁴⁵

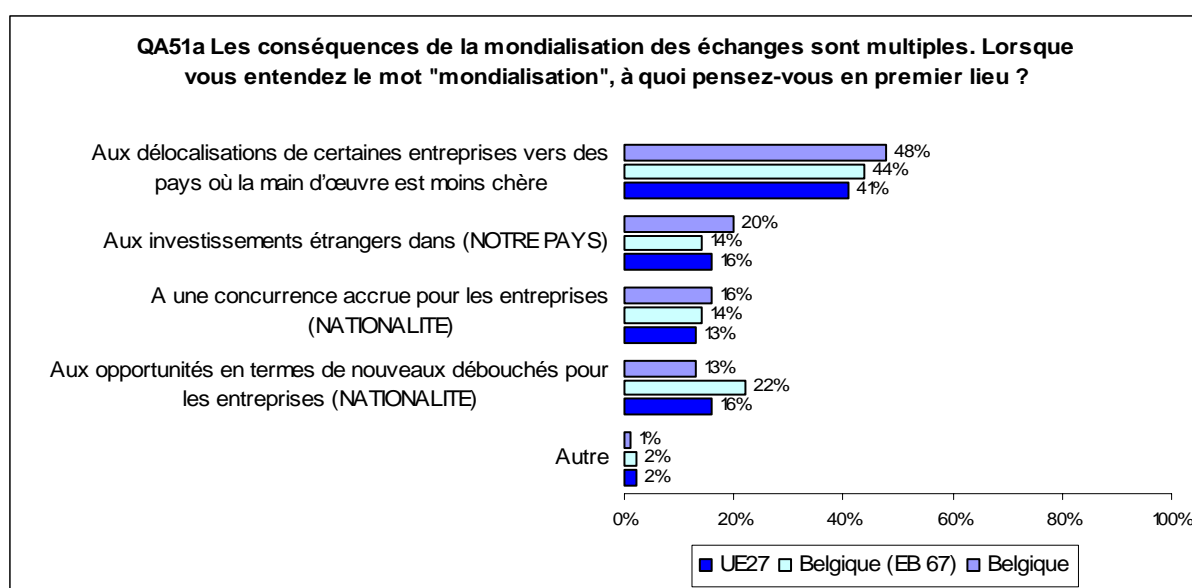


⁴⁵ QA46 Diriez-vous que vous êtes d'accord ou pas d'accord avec l'affirmation suivante : si les pays et les territoires des Balkans de l'Ouest (Bosnie-Herzégovine, Serbie, Monténégro, Kosovo, Ancienne République Yougoslave de Macédoine, Croatie et Albanie) adhèrent à l'Union européenne, cela contribuera à stabiliser cette partie de l'Europe.

3. La mondialisation des échanges

3.1 La mondialisation, menace ou opportunité ?

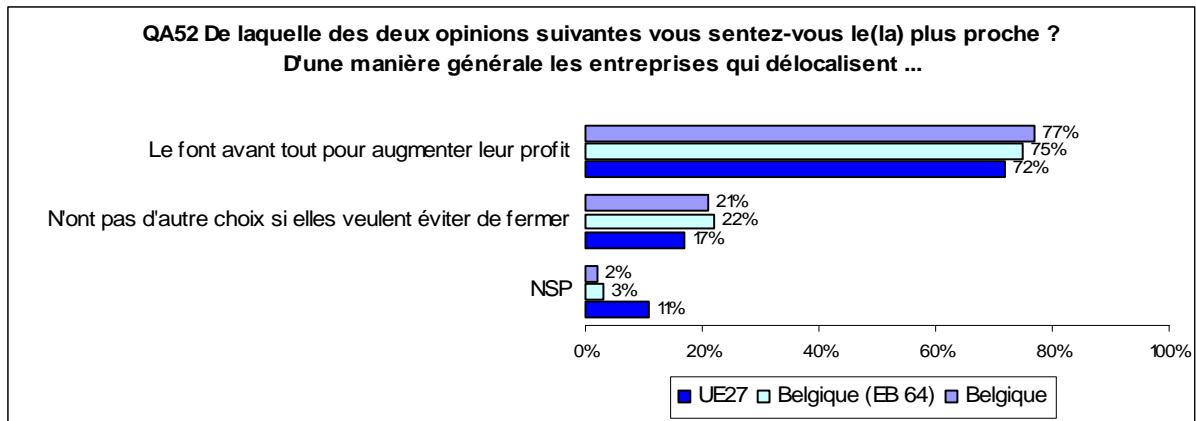
Dans un contexte marqué par la mondialisation des échanges, l'Eurobaromètre Standard s'est intéressé à l'attitude des citoyens européens vis-à-vis de ce phénomène. Quand il est fait référence à celui-ci, près d'un citoyen belge sur deux pense en premier lieu aux délocalisations de certaines entreprises vers des pays où la main d'œuvre est moins chère (48%). Bien que moins fréquemment, les Belges associent également à la mondialisation les investissements étrangers en Belgique (20%), une concurrence accrue pour les entreprises belges (16%) et des opportunités en termes de nouveaux débouchés pour les entreprises belges (13%).⁴⁶



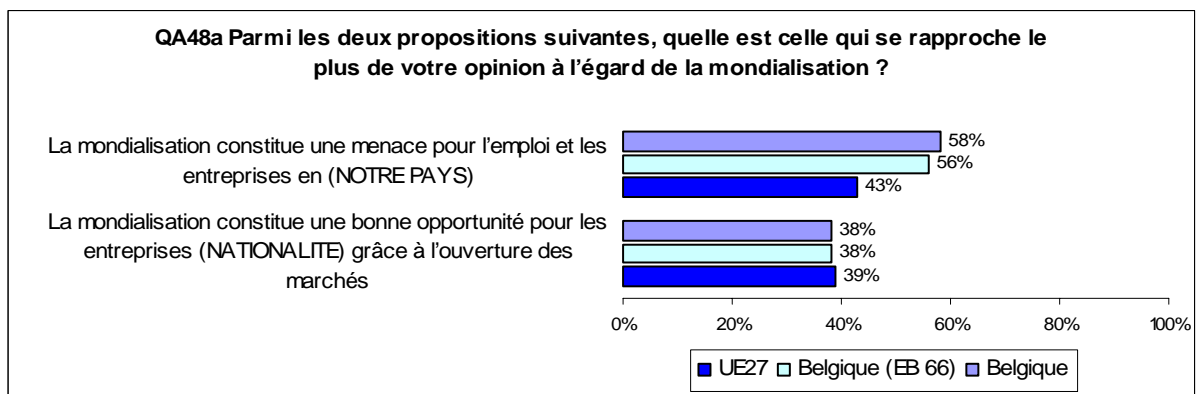
Les Belges assimilent en grande partie la mondialisation aux délocalisations qui seraient, selon eux, généralement le fait d'entreprises qui veulent avant tout augmenter leur profit (77%).⁴⁷

⁴⁶ QA51a Les conséquences de la mondialisation des échanges sont multiples. Lorsque vous entendez le mot "mondialisation", à quoi pensez-vous en premier lieu ?

⁴⁷ QA52 De laquelle des deux opinions suivantes vous sentez-vous le(la) plus proche ? D'une manière générale les entreprises qui délocalisent ...



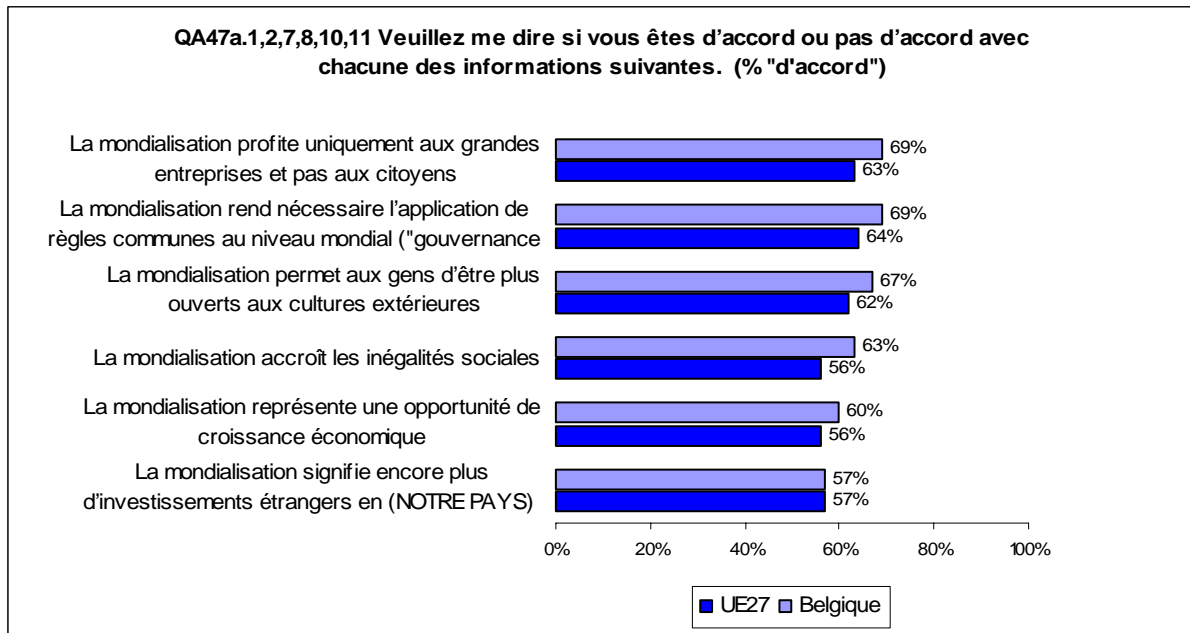
Il n'est donc pas surprenant que 58% d'entre eux concluent que la mondialisation constitue une menace pour l'emploi et les entreprises dans leur pays.⁴⁸



Selon une majorité de citoyens belges, la mondialisation profiterait en effet uniquement aux grandes entreprises (69%) et accroîtrait les inégalités sociales (63%). Elle rendrait de fait nécessaire l'application de règles communes au niveau mondial (69%). Néanmoins, les répondants belges tendent aussi à l'appréhender comme une opportunité de croissance économique (60%) et d'accroissement des investissements étrangers en Belgique (57%). Enfin, ils reconnaissent que la mondialisation permet aux gens d'être plus ouverts aux cultures extérieures (67%).⁴⁹

⁴⁸ QA48a Parmi les deux propositions suivantes, quelle est celle qui se rapproche le plus de votre opinion à l'égard de la mondialisation ?

⁴⁹ QA47a. Veuillez me dire si vous êtes tout à fait d'accord, plutôt d'accord, plutôt pas d'accord ou pas du tout d'accord, avec chacune des informations suivantes.



3.2 Rôle de l'Union européenne vis-à-vis de la mondialisation

Les Belges considèrent que l'Union européenne les aide à se protéger des effets négatifs de la mondialisation énumérés ici plus haut (61%, soit +9 points par rapport à l'automne dernier et +17 points par rapport à la moyenne européenne)⁵⁰ et leur permet de mieux bénéficier des effets positifs de ce phénomène (61%, soit +3 points par rapport à l'automne dernier et +13 points par rapport à la moyenne européenne).⁵¹

⁵⁰ QA49a Dans quelle mesure êtes-vous d'accord ou pas d'accord avec la proposition suivante : L'Union européenne nous aide à nous protéger des effets négatifs de la mondialisation. (SI 'SPLIT A')

⁵¹ QA49b Dans quelle mesure êtes-vous d'accord ou pas d'accord avec la proposition suivante : L'Union européenne permet aux citoyens européens de mieux bénéficier des effets positifs de la mondialisation. (SI 'SPLIT B')

V. CONCLUSION

La vague 69 de l'Eurobaromètre Standard a permis de révéler un certain nombre de tendances d'opinion en Belgique au printemps 2008. Les plus marquantes ont trait à la situation économique, à la mondialisation des échanges, au processus d'élargissement ainsi qu'à l'appartenance à l'Union européenne.

Au printemps 2008, les Belges se disent avant tout préoccupés par la hausse des prix qu'ils désignent comme le principal problème auquel la Belgique est confrontée (48%), avant l'insécurité (20%) et le chômage (19%). Par rapport à leurs concitoyens européens, ils apparaissent plus enclins à pointer du doigt le problème de l'inflation (48%, soit +11points) et à se plaindre d'une détérioration de leur pouvoir d'achat (67%, soit +15 points). Par contre, ils reconnaissent éprouver moins de difficultés à payer leurs factures en fin de mois (42%, soit -5 points), même si, par comparaison avec l'automne dernier, ces difficultés se font plus fréquentes (+17 points). Enfin, leurs attentes vis-à-vis de la situation économique au cours des mois à venir sont plus pessimistes (54%, soit +8 points). De même, à plus long terme, ils tendent davantage à prévoir que la vie des enfants d'aujourd'hui sera plus difficile que pour ceux de leur génération (69%, soit +5 points).

Les Belges portent un regard ambivalent sur la mondialisation des échanges. Ils l'associent avant tout aux délocalisations vers des pays où la main d'œuvre est moins chère (48%) et l'appréhendent donc comme une menace pour l'emploi et les entreprises dans leur pays (58%). Par ailleurs, ils admettent que ce phénomène peut stimuler la croissance économique (60%) et encourager les investissements étrangers en Belgique (57%). Afin de pouvoir faire face aux défis de la mondialisation, les Belges soulignent la nécessité d'appliquer des règles communes au niveau mondial (69%) et se tournent de plus en plus vers l'Union européenne. Selon eux, celle-ci pourrait les protéger des effets négatifs de ce phénomène (61%, soit +9 points depuis l'automne dernier) et les aider à mieux bénéficier de ses effets positifs (61%, soit +2 points). Par comparaison avec la moyenne des Européens, les Belges sont davantage disposés à considérer que l'Union européenne a un rôle à jouer à l'égard de la mondialisation (+17 lorsqu'il s'agit d'en modérer les effets négatifs et +13 points quand il est question de bénéficier de ses effets positifs). Enfin, d'une manière plus générale, les Belges se sentent rassurés par le fait que leur pays fasse partie l'union monétaire européenne, garante d'une certaine stabilité économique (66%). Il ne semble donc pas surprenant que 84% d'entre eux soutiennent l'euro, un pourcentage qui les fait figurer parmi les plus fervents supporters de la monnaie unique.

L'évocation d'un nouvel élargissement suscite au printemps 2008 une réaction favorable de la part de 50% des répondants belges et une réaction défavorable de 48% d'entre eux. Ces résultats représentent, après une période où l'opposition prévalait, un retour à la situation du printemps 2005, lorsque le pourcentage d'opinions « pour » franchissait les 50%. Ils placent par ailleurs la Belgique parmi les Etats membres où l'idée d'un nouvel élargissement n'obtient que difficilement le soutien d'une majorité. En revanche, lorsqu'il est fait référence aux divers pays candidats ou candidats

potentiels de façon explicite, les Belges expriment des réticences claires. Ainsi, ils déclarent ne pas souhaiter que l'Albanie (66%), la Turquie (63%), la Serbie (62%), la Bosnie-Herzégovine (57%), le Monténégro (54%) ou encore l'Ancienne République yougoslave de Macédoine (53%) rejoignent l'Union européenne. Seule l'entrée de la Croatie serait accueillie favorablement (50%). A noter, dans l'hypothèse où la Turquie respecterait toutes les conditions établies par l'Union européenne, 49% des Belges seraient favorables à son adhésion et 49% y resteraient défavorables.

L'appartenance de leur pays à l'Union européenne est perçue comme une bonne chose par les citoyens belges (74%). Ceux-ci en sont d'ailleurs davantage convaincus que six mois auparavant (+8 points). Tout bien considéré, ils estiment que la Belgique a bénéficié de son statut d'Etat membre (70%), notamment en terme de maintien de la paix et de renforcement de la sécurité (34%) ainsi que de croissance économique (30%). En outre, les Belges semblent plus satisfaits qu'à l'automne dernier de la place de leur pays au sein de l'Union européenne: 80% disent avoir le sentiment que la voix de la Belgique compte dans l'Union européenne (soit +8 points) et 63% que ses intérêts sont bien pris en compte au niveau européen (soit +9 points). Par contre, en tant qu'individus, les Belges sont sceptiques quant au fait que leur voix compte dans l'Union européenne et qu'elle soit entendue par les institutions européennes, à savoir la Commission européenne (57%) ou le Parlement européen (56%). Néanmoins, 58% des Belges font aussi état de tels doutes lorsqu'il est question de leur gouvernement.

ANNEXES

1. Spécification techniques

Entre le 25 mars et le 4 mai 2008, TNS Opinion & Social, un consortium créé entre Taylor Nelson Sofres et TNS opinion, a réalisé la vague 69.2 de l'EUROBAROMETRE à la demande de la COMMISSION EUROPEENNE, direction générale de la communication, unité « Recherche et Analyse Politique ».

L'EUROBAROMETRE « STANDARD » 69 fait partie de la vague 69.2 et couvre la population de 15 ans et plus - ayant la nationalité d'un des Pays membres de l'Union européenne - et résidant dans un des pays Membres de l'Union européenne. L'EUROBAROMETRE « STANDARD » 69 a été conduit également dans les trois pays candidats (la Croatie, la Turquie et l'ancienne République yougoslave de Macédoine) et en Communauté turque chypriote. Dans ces pays, l'étude a couvert la population nationale et les citoyens de tous les Etats membres résidant dans ces pays et ayant une maîtrise de la langue nationale suffisante pour répondre au questionnaire. Le principe d'échantillonnage appliqué dans tous les Etats participant à cette étude est une sélection aléatoire (probabiliste) à phases multiples. Dans chaque pays, divers points de chute ont été tirés avec une probabilité proportionnelle à la taille de la population (afin de couvrir la totalité du pays) et à la densité de la population.

A cette fin, ces points de chute ont été tirés systématiquement dans chacune des "unités régionales administratives", après avoir été stratifiés par unité individuelle et par type de région. Ils représentent ainsi l'ensemble du territoire des pays participant à l'étude, selon les EUROSTAT-NUTS II (ou équivalent) et selon la distribution de la population habitant dans le pays en termes de zones métropolitaines, urbaines et rurales. Dans chacun des points de chute sélectionnés, une adresse de départ a été tirée de manière aléatoire. D'autres adresses (chaque Nième adresse) ont ensuite été sélectionnées par une procédure de "random route" à partir de l'adresse initiale. Dans chaque ménage, le répondant a été tiré aléatoirement (suivant la règle du "plus proche anniversaire"). Toutes les interviews ont été réalisées en face à face chez les répondants et dans la langue nationale appropriée. En ce qui concerne la technique de collecte de données, le système CAPI (*Computer Assisted Personal Interview*) a été utilisé dans tous les pays où cela était possible.

ABREVIATIONS	PAYS	INSTITUTS	N° ENQUETES	DATES TERRAIN	POPULATION 15+
BE	Belgique	TNS Dimarso	1.003	01/04/2008 04/05/2008	8.786.805
BG	Bulgarie	TNS BBSS	1.000	27/03/2008 07/04/2008	6.647.375
CZ	Rép. Tchèque	TNS Aisa	1.014	02/04/2008 17/04/2008	8.571.710
DK	Danemark	TNS Gallup DK	1.005	02/04/2008 04/05/2008	4.432.931
DE	Allemagne	TNS Infratest	1.534	29/03/2008 28/04/2008	64.546.096
EE	Estonie	Emor	1.006	27/03/2008 21/04/2008	887.094
EL	Grèce	TNS ICAP	1.000	28/03/2008 17/04/2008	8.691.304
ES	Espagne	TNS Demoscopia	1.033	27/03/2008 26/04/2008	38.536.844
FR	France	TNS Sofres	1.040	27/03/2008 27/04/2008	46.425.653
IE	Irlande	TNS MRBI	1.004	28/03/2008 30/04/2008	3.375.399
IT	Italie	TNS Abacus	1.022	25/03/2008 26/04/2008	48.892.559
CY	Rép. de Chypre	Synovate	504	31/03/2008 24/04/2008	638.900
CY(tcc)	Com. turque chypriote	KADEM	500	28/03/2008 30/04/2008	143.226
LV	Lettonie	TNS Latvia	1.008	02/04/2008 29/04/2008	1.444.884
LT	Lituanie	TNS Gallup Lithuania	1.021	01/04/2008 22/04/2008	2.846.756
LU	Luxembourg	TNS ILReS	501	26/03/2008 29/04/2008	388.914
HU	Hongrie	TNS Hungary	1.000	28/03/2008 26/04/2008	8.320.614
MT	Malte	MISCO	500	26/03/2008 16/04/2008	335.476
NL	Pays-Bas	TNS NIPO	1.041	01/04/2008 26/04/2008	13.017.690
AT	Autriche	Österreichisches Gallup-Institut	1.000	27/03/2008 20/04/2008	7.004.205
PL	Pologne	TNS OBOP	1.000	30/03/2008 23/04/2008	32.155.805
PT	Portugal	TNS EUROTESTE	1.001	26/03/2008 24/04/2008	8.080.915
RO	Roumanie	TNS CSOP	1.019	25/03/2008 23/04/2008	18.246.731
SI	Slovénie	RM PLUS	1.003	01/04/2008 27/04/2008	1.729.298
SK	Slovaquie	TNS AISA SK	1.085	01/04/2008 20/04/2008	4.316.438
FI	Finlande	TNS Gallup Oy	1.004	02/04/2008 04/05/2008	4.353.495
SE	Suède	TNS GALLUP	1.007	28/03/2008 27/04/2008	7.562.263
UK	Royaume-Uni	TNS UK	1.306	01/04/2008 24/04/2008	50.519.877
HR	Croatie	Puls	1.000	28/03/2008 24/04/2008	3.734.300
TR	Turquie	TNS PIAR	1.003	29/03/2008 27/04/2008	47.583.830
MK	Anc. Rép. yougoslave de Macédoine	TNS Brima	1.006	29/03/2008 06/04/2008	1.648.012
TOTAL			30.170	25/03/2008 04/05/2008	453.865.399

Dans chaque pays, l'échantillon a été comparé à l'univers. La description de l'univers se base sur les données de population EUROSTAT ou provenant des Instituts nationaux de Statistique. Pour tous les pays couverts par l'étude, une procédure de pondération nationale a été réalisée (utilisant des pondérations marginales et croisées), sur base de cette description de l'univers. Dans tous les pays le sexe, l'âge, les régions et la taille de l'agglomération ont été introduits dans la procédure d'itération. Pour la pondération internationale (i.e. les moyennes UE), TNS Opinion & Social recourt aux chiffres officiels de population, publiés par EUROSTAT ou les instituts nationaux de Statistique. Les chiffres complets de la population, introduits dans cette procédure de post-pondération, sont indiqués ci-dessus.

Il importe de rappeler aux lecteurs que les résultats d'un sondage sont des estimations dont l'exactitude, toutes choses égales par ailleurs, dépend de la taille de l'échantillon et du pourcentage observé. Pour des échantillons d'environ 1.000 interviews, le pourcentage réel oscille dans les intervalles de confiance suivants :

Pourcentages observés	10% ou 90%	20% ou 80%	30% ou 70%	40% ou 60%	50%
Limites de confiance	± 1.9 points	± 2.5 points	± 2.7 points	± 3.0 points	± 3.1 points

2. Questionnaire

A	votre numéro d'étude (101-105)	
	EB69.1 A	
B	code pays (106-107)	
	EB69.1 B	
C	notre numéro d'étude (108-110)	
	EB69.1 C	
D	numéro de l'interview (111-116)	
	EB69.1 D	
E	Split ballot	
	A	(117) 1
	B	2
	EB68.1 E	
Q1	Quelle est votre nationalité ? Veuillez indiquer le(s) pays qui s'applique(nt). (PLUSIEURS REPONSES POSSIBLES)	
		(138-170)
	Belgique	1,
	Danemark	2,
	Allemagne	3,
	Grèce	4,
	Espagne	5,
	France	6,
	Irlande	7,
	Italie	8,
	Luxembourg	9,
	Pays-Bas	10,
	Portugal	11,
	Royaume-Uni (Grande Bretagne, Irlande du Nord)	12,
	Autriche	13,
	Suède	14,

Eurobaromètre Standard 68

Finlande	15,
République de Chypre	16,
République tchèque	17,
Estonie	18,
Hongrie	19,
Lettonie	20,
Lituanie	21,
Malte	22,
Pologne	23,
Slovaquie	24,
Slovénie	25,
Bulgarie	26,
Roumanie	27,
Turquie	28,
Croatie	29,
Chypre (Communauté Turque Chypriote)	30,
Ancienne République yougoslave de Macédoine	31,
Autre pays	32,
NSP	33,

EB68.1 Q1

SI AUTRE ou NSP ALORS FIN D'INTERVIEW

QA1 Quand vous êtes entre amis, diriez-vous qu'il vous arrive souvent, de temps en temps ou jamais de discuter politique ?

	(171)
Souvent	1
De temps en temps	2
Jamais	3
NSP	4

EB68.1 QA1

QA2 Quand vous avez une opinion à laquelle vous tenez beaucoup, vous arrive-t-il de convaincre vos amis, vos collègues, vos relations d'adopter cette opinion ? Cela vous arrive-t-il ... ?

(LIRE)

	(172)
Souvent	1
De temps en temps	2
Rarement	3
Jamais	4
NSP	5

EB68.1 QA2

Eurobaromètre Standard 68

QA3 D'une façon générale, êtes-vous très satisfait(e), plutôt satisfait(e), plutôt pas satisfait(e) ou pas du tout satisfait(e) de la vie que vous menez ?

(LIRE)

	(173)
Très satisfait(e)	1
Plutôt satisfait(e)	2
Plutôt pas satisfait(e)	3
Pas du tout satisfait(e)	4
NSP	5

EB68.1 QA3

NE PAS POSER QA4a en CY(tcc) – CY(tcc) ALLER EN QA4b

QA4a Quelles sont vos attentes pour les douze prochains mois : les douze prochains mois seront-ils meilleurs, moins bons ou sans changement, en ce qui concerne ... ?

		(LIRE)	Meilleurs	Moins bons	Sans changement	NSP
(174)	1	Votre vie en général	1	2	3	4
	2	La situation économique en (NOTRE PAYS)	1	2	3	4
(175)	3	La situation financière de votre ménage	1	2	3	4
(176)	4	La situation de l'emploi en (NOTRE PAYS)	1	2	3	4
(177)	5	Votre situation professionnelle	1	2	3	4
(178)	6	La situation économique dans l'Union européenne	1	2	3	4
(179)						

EB68.1 QA5

POSER QA4b SEULEMENT EN CY(tcc) - LES AUTRES ALLER EN QA5a

QA4b Quelles sont vos attentes pour les douze prochains mois : les douze prochains mois seront-ils meilleurs, moins bons ou sans changement, en ce qui concerne ... ?

		(LIRE)	Meilleurs	Moins bons	Sans changement	NSP
(180)	1	Votre vie en général	1	2	3	4
	2	La situation économique dans la Communauté turque chypriote	1	2	3	4
(181)						

Eurobaromètre Standard 68

(182)	3	La situation financière de votre ménage	1	2	3	4
(183)	4	La situation de l'emploi dans la Communauté turque chypriote	1	2	3	4
(184)	5	Votre situation professionnelle	1	2	3	4
(185)	6	La situation économique dans l'Union européenne	1	2	3	4

NEW (BASED ON EB68.1 QA 5)

NE PAS POSER QA5a en CY(cc) - CY(tcc) ALLER EN QA5b

QA5a Pour chacun des domaines suivants, diriez-vous que la situation en (NOTRE PAYS) est meilleure ou moins bonne que celle de la moyenne des pays européens ? (M)

(MONTRER CARTE AVEC ECHELLE - UNE REPONSE PAR LIGNE)

		(LIRE - ROTATION)	Vraiment meilleure	Un peu meilleure	Un peu moins bonne	Vraiment moins bonne	NSP
(186)	1	La situation de l'économie (NATIONALITE)	1	2	3	4	5
	2	La situation de l'emploi en (NOTRE PAYS)	1	2	3	4	5
(187)	3	Le coût de la vie en (NOTRE PAYS)	1	2	3	4	5
(188)	4	Les prix de l'énergie en (NOTRE PAYS)	1	2	3	4	5
(189)	5	La qualité de vie en (NOTRE PAYS)	1	2	3	4	5
(190)							

EB67.2 QA7a (ITEMS 1-4) - QA7C (ITEM 5) TREND MODIFIED

POSER QA5b SEULEMENT EN CY(tcc) - LES AUTRES ALLER EN QA6a

QA5b Pour chacun des domaines suivants, diriez-vous que la situation dans la Communauté turque chypriote est meilleure ou moins bonne que celle de la moyenne des pays de l'Union européenne ?

(MONTRER CARTE AVEC ECHELLE - UNE REPONSE PAR LIGNE)

	(LIRE - ROTATION)	Vraiment meilleure	Un peu meilleure	Un peu moins bonne	Vraiment moins bonne	NSP
1	La situation de notre économie	1	2	3	4	5

Eurobaromètre Standard 68

(192)	2	La situation de l'emploi dans notre communauté	1	2	3	4	5
(193)	3	Le coût de la vie dans notre communauté	1	2	3	4	5
(194)	4	Les prix de l'énergie dans notre communauté	1	2	3	4	5
(195)	5	La qualité de vie dans notre communauté	1	2	3	4	5

EB67.2 QA7d (ITEM 1-4) - QA7f (ITEM 5) TREND MODIFIED

NE PAS POSER QA6a en CY(tcc) – CY(tcc) ALLER EN QA6b

QA6a A votre avis, quels sont les deux problèmes les plus importants auxquels doit faire face (NOTRE PAYS) actuellement ?

(MONTRER CARTE - LIRE - MAX. 2 REPONSES)

	(196-211)
L'insécurité	1,
La situation économique	2,
La hausse des prix\ l'inflation	3,
Les impôts	4,
Le chômage	5,
Le terrorisme	6,
La défense\ la politique étrangère	7,
Le logement	8,
L'immigration	9,
Le système de santé	10,
Le système éducatif	11,
Les retraites\ les pensions	12,
La protection de l'environnement	13,
Les enjeux énergétiques	14,
Autre (SPONTANE)	15,
NSP	16,

EB68.1 QA6a

POSER QA6b UNIQUEMENT en CY(tcc) – LES AUTRES ALLER EN QA7

QA6b A votre avis, quels sont les deux problèmes les plus importants auxquels doit faire face notre Communauté actuellement ?

(MONTRER CARTE - LIRE - MAX. 2 REPONSES)

	(212-227)
L'insécurité	1,
La situation économique	2,
La hausse des prix\ l'inflation	3,
Les impôts	4,
Le chômage	5,

Eurobaromètre Standard 68

Le terrorisme	6,
La question chypriote	7,
Le logement	8,
L'immigration	9,
Le système de santé	10,
Le système éducatif	11,
Les retraites\ les pensions	12,
La protection de l'environnement	13,
Les enjeux énergétiques	14,
Autre (SPONTANE)	15,
NSP	16,

EB68.1 QA6b

POSER QA7a et QA8a SEULEMENT EN UE27 - TR, HR et AM ALLER EN QA7b - CY(tcc) ALLER EN QA7c

QA7a D'une façon générale, pensez-vous que le fait pour (NOTRE PAYS) de faire partie de l'Union européenne est ... ?

(LIRE)

	(228)
Une bonne chose	1
Une mauvaise chose	2
Une chose ni bonne, ni mauvaise	3
NSP	4

EB68.1 QA12a

QA8a Tout bien considéré, estimez-vous que (NOTRE PAYS) a bénéficié ou non de son appartenance à l'Union européenne ?

	(229)
Bénéficié	1
Pas bénéficié	2
NSP	3

EB68.1 QA13a

POSER QA7b et QA8b UNIQUEMENT en TR, HR et AM – UE27 ALLER EN QA9a

QA7b D'une façon générale, pensez-vous que le fait pour (NOTRE PAYS) de faire partie de l'Union européenne serait ... ?

(LIRE)

	(230)
Une bonne chose	1
Une mauvaise chose	2
Une chose ni bonne, ni mauvaise	3
NSP	4

Eurobaromètre Standard 68

EB68.1 QA12b

QA8b Tout bien considéré, estimez-vous que (NOTRE PAYS) bénéficierait ou non de son appartenance à l'Union européenne ?

	(231)
Bénéficierait	1
Ne bénéficierait pas	2
NSP	3

EB68.1 QA13b

POSER QA7c et QA8c UNIQUEMENT en CY(tcc) – LES AUTRES ALLER EN QA9a

QA7c D'une façon générale, pensez-vous que pour la Communauté turque chypriote, l'application complète de la législation de l'Union européenne serait ... ?

(LIRE)

	(232)
Une bonne chose	1
Une mauvaise chose	2
Une chose ni bonne, ni mauvaise	3
NSP	4

EB68.1 QA12c

QA8c Tout bien considéré, estimez-vous que la Communauté turque chypriote bénéficierait ou non de l'application complète de la législation de l'Union européenne ?

	(233)
Bénéficierait	1
Ne bénéficierait pas	2
NSP	3

EB68.1 QA13c

NE PAS POSER QA9a EN CY(tcc) - POSER SEULEMENT SI "(NOTRE PAYS) A BENEFICIE\ BENEFICIERAIT DE SON APPARTENANCE A UE" - CODE 1 en QA8a OU QA8b - CY(tcc) ALLER EN QA9b - LES AUTRES ALLER EN QA10a

QA9a Parmi les raisons suivantes, quelles sont les principales raisons qui vous font penser que (NOTRE PAYS) a bénéficié\ bénéficierait d'être membre de l'Union européenne ?

(MONTRER CARTE - ROTATION – MAX. 3 REPONSES)

L'Union européenne contribue\ contribuerait à la démocratie en (NOTRE PAYS)	(234-246)
---	------------------

1,

Eurobaromètre Standard 68

L'Union européenne contribue\ contribuerait au maintien de la paix et renforce la sécurité	
L'Union européenne contribue\ contribuerait à la croissance économique en (NOTRE PAYS)	2,
Certaines questions importantes pour les (NATIONALITE) sont\ seraient mieux traitées au niveau de l'Union européenne	3,
L'appartenance à l'Union européenne améliore\ améliorerait la coopération entre (NOTRE PAYS) et d'autres pays	4,
Les (NATIONALITE) ont\ auraient une grande influence sur les décisions prises au niveau de l'Union européenne	5,
L'Union européenne donne\ donnerait aux (NATIONALITE) un poids plus important dans le monde	6,
L'Union européenne améliore\ améliorerait le niveau de vie des (NATIONALITE)	7,
L'Union européenne aide\ aiderait les (NATIONALITE) à faire face aux nouveaux défis de la mondialisation	8,
L'Union européenne donne\ donnerait aux (NATIONALITE) de nouvelles opportunités de travail	9,
Vous êtes d'une manière générale en faveur de l'Union européenne (SPONTANE)	10,
Autres (SPONTANE)	11,
NSP	12,
	13,
NEW	

POSER QA9b SEULEMENT EN CY(tcc) - POSER SI "COMMUNAUTE TURQUE CHYPREOTE BENEFICIERAIT DE L'APPLICATION COMPLETE DE LA LEGISLATION DE L'UE" - CODE 1 EN QA8c - LES AUTRES ALLER EN QA10a

QA9b Parmi les raisons suivantes, quelles sont les principales raisons qui vous font penser que notre communauté bénéficierait de l'application complète de la législation de l'Union européenne ?

(MONTRER CARTE - ROTATION – MAX. 3 REPONSES)

L'Union européenne contribuerait à la démocratie en notre communauté	(247-259)
L'Union européenne contribuerait au maintien de la paix et renforce la sécurité	1,
L'Union européenne contribuerait à la croissance économique en notre communauté	2,
Certaines questions importantes pour les gens de notre communauté seraient mieux traitées au niveau de l'Union européenne	3,
L'appartenance à l'Union européenne améliorerait la coopération entre notre communauté et d'autres pays	4,
Les gens de notre communauté auraient une grande influence sur les décisions prises au niveau de l'Union européenne	5,
L'Union européenne donnerait aux gens de notre communauté un poids plus important dans le monde	6,
L'Union européenne améliorerait le niveau de vie des gens de notre communauté	7,
	8,

Eurobaromètre Standard 68

	L'Union européenne aiderait les gens de notre communauté à faire face aux nouveaux défis de la mondialisation	9,
	L'Union européenne donnerait aux gens de notre communauté de nouvelles opportunités de travail	10,
	Vous êtes d'une manière générale en faveur de l'Union européenne (SPONTANE)	11,
	Autres (SPONTANE)	12,
	NSP	13,
	NEW	
	NE PAS POSER QA10a EN CY(tcc) - POSER SI "(NOTRE PAYS) N'A PAS BENEFICIE\ NE BENEFICIERAIT PAS SON APPARTENANCE A UE" - CODE 2 en QA8a OU QA8b - CY(tcc) ALLER EN QA10b - LES AUTRES ALLER EN QA11a	
QA10a	Parmi les raisons suivantes, quelles sont les principales raisons qui vous font penser que (NOTRE PAYS) n'a pas bénéficié\ ne bénéficierait pas d'être membre de l'Union européenne ?	
	(MONTRER CARTE – ROTATION – MAX. 3 REPONSES)	
	L'appartenance à l'Union européenne a un effet négatif sur la démocratie en (NOTRE PAYS)	(260-272)
	L'appartenance à l'Union européenne a un effet négatif sur le maintien de la paix et garantir la sécurité	1,
	L'appartenance à l'Union européenne a un effet négatif sur la croissance économique en (NOTRE PAYS)	2,
	Des questions importantes pour les (NATIONALITE) sont mieux traitées au niveau national	3,
	L'appartenance à l'Union européenne crée des tensions entre (NOTRE PAYS) et d'autres pays	4,
	Les (NATIONALITE) ont peu d'influence sur les décisions prises au niveau de l'Union européenne	5,
	La voix de (NOTRE PAYS) dans le monde est diluée par l'appartenance à l'Union européenne	6,
	L'Union européenne diminue le niveau de vie des (NATIONALITE)	7,
	L'appartenance à l'Union européenne rend (NOTRE PAYS) plus vulnérable aux effets négatifs de la mondialisation	8,
	L'Union européenne met en danger les emplois des (NATIONALITE)	9,
	Vous êtes d'une manière générale contre l'Union européenne (SPONTANE)	10,
	Autres (SPONTANE)	11,
	NSP	12,
		13,
	NEW	
	POSER QA10b SEULEMENT EN CY(tcc) - POSER SI "COMMUNAUTE TURQUE CHYPRIOTE NE BENEFICIERAIT PAS DE L'APPLICATION COMPLETE DE LA LEGISLATION DE L'UE" - CODE 2 en QA8c - LES AUTRES ALLER EN QA11a	

Eurobaromètre Standard 68

QA10b Parmi les raisons suivantes, quelles sont les principales raisons qui vous font penser que notre communauté ne bénéficierait pas de l'application complète de la législation de l'Union européenne ?

(MONTRER CARTE – ROTATION – MAX. 3 REPONSES)

(273-285)

L'appartenance à l'Union européenne aurait un effet négatif sur la démocratie en notre communauté	1,
L'appartenance à l'Union européenne aurait un effet négatif sur le maintien de la paix et garantir la sécurité	2,
L'appartenance à l'Union européenne aurait un effet négatif sur la croissance économique en notre communauté	3,
Des questions importantes pour les gens de notre communauté seraient mieux traitées au niveau national	4,
L'appartenance à l'Union européenne créerait des tensions entre notre communauté et d'autres pays	5,
Les gens de notre communauté auraient peu d'influence sur les décisions prises au niveau de l'Union européenne	6,
La voix de notre communauté dans le monde serait diluée par l'appartenance à l'Union européenne	7,
L'Union européenne diminuerait le niveau de vie des gens de notre communauté	8,
L'appartenance à l'Union européenne rendrait notre communauté plus vulnérable aux effets négatifs de la mondialisation	9,
L'Union européenne mettrait en danger les emplois des gens de notre communauté	10,
Vous êtes d'une manière générale contre l'Union européenne (SPONTANE)	11,
Autres (SPONTANE)	12,
NSP	13,

NEW

NE PAS POSER QA11a EN CY(tcc) - CY(tcc) ALLER EN QA11b

QA11a En ce moment, diriez-vous que, d'une manière générale, les choses vont dans la bonne direction ou dans la mauvaise direction ... ?

(UNE REPONSE PAR LIGNE)

	(LIRE)		Les choses vont dans la bonne direction	Les choses vont dans la mauvaise direction	Ni l'un, ni l'autre (SPONTANE)	NSP
(286)	1	En (NOTRE PAYS)	1	2	3	4
(287)	2	Dans l'Union européenne	1	2	3	4

EB68.1 QA7

Eurobaromètre Standard 68

POSER QA11b SEULEMENT EN CY(tcc) - LES AUTRES ALLER EN QA12

QA11b En ce moment, diriez-vous que, d'une manière générale, les choses vont dans la bonne direction ou dans la mauvaise direction ... ?

(UNE REPONSE PAR LIGNE)

	(LIRE)		Les choses vont dans la bonne direction	Les choses vont dans la mauvaise direction	Ni l'un, ni l'autre (SPONTANE)	NSP
(288)	1	Dans notre communauté	1	2	3	4
(289)	2	Dans l'Union européenne	1	2	3	4

NEW

QA12: NE PAS POSER ITEMS 5,7,9 et 10 en CY(tcc)

QA12 Je voudrais maintenant vous poser une question à propos de la confiance que vous inspirent certaines institutions. Pour chacune des institutions suivantes, pourriez-vous me dire si vous avez plutôt confiance ou plutôt pas confiance en elle.

	(LIRE)		Plutôt confiance	Plutôt pas confiance	NSP
(290)	1	La presse écrite	1	2	3
(291)	2	La radio	1	2	3
(292)	3	La télévision	1	2	3
(293)	4	Internet	1	2	3
(294)	5	La justice\ le système judiciaire (NATIONALITE)	1	2	3
(295)	6	La police	1	2	3
(296)	7	L'armée	1	2	3
(297)	8	Les partis politiques	1	2	3
(298)	9	Le Gouvernement (NATIONALITE)	1	2	3
	10	Le (PARLEMENT NATIONALITE) (UTILISER LA DENOMINATION CORRECTE POUR LA CHAMBRE BASSE)	1	2	3
(299)					
(300)	11	L'Union européenne	1	2	3
(301)	12	L'Organisation des Nations Unies	1	2	3

EB68.1 QA8

A TOUS

Eurobaromètre Standard 68

QA13 En général, l'Union européenne évoque-t-elle pour vous une image très positive, assez positive, neutre, assez négative ou très négative ?

	(302)
Très positive	1
Assez positive	2
Neutre	3
Assez négative	4
Très négative	5
NSP	6

EB68.1 QA14

QA14 Que représente l'Union européenne pour vous personnellement ?

(MONTRER CARTE - LIRE - PLUSIEURS REPONSES POSSIBLES - ROTATION DE HAUT EN BAS\ DE BAS EN HAUT)

	(303-318)
La paix	1,
La prospérité économique	2,
La démocratie	3,
La protection sociale	4,
La liberté de voyager, étudier et travailler partout dans l'UE	5,
La diversité culturelle	6,
Une voix plus importante dans le monde	7,
L'euro	8,
Le chômage	9,
La bureaucratie	10,
Un gaspillage d'argent	11,
La perte de notre identité culturelle	12,
Plus de criminalité	13,
Pas assez de contrôles aux frontières extérieures	14,
Autre (SPONTANE)	15,
NSP	16,

EB67.2 QA12

NE PAS POSER QA15a EN CY(tcc) - POSER ITEM 2 SEULEMENT DANS LES PAYS QUI NE FONT PAS PARTIE DE LA ZONE EURO\ POSER ITEM 3 SEULEMENT DANS LA ZONE EURO - CY(tcc) ALLER EN QA15b

QA15a Etes-vous plutôt d'accord ou plutôt pas d'accord avec les affirmations suivantes ?

	(LIRE)	Plutôt d'accord	Plutôt pas d'accord	NSP
(319)	1	1	2	3
	J'ai le sentiment d'être plus en sécurité parce que (NOTRE PAYS) est membre de l'UE			

Eurobaromètre Standard 68

(320)	2	J'ai le sentiment que nous sommes plus stables économiquement parce que (NOTRE PAYS) est membre de l'Union européenne	1	2	3
(321)	3	J'ai le sentiment que nous sommes plus stables économiquement parce que (NOTRE PAYS) fait partie de la zone euro (N)	1	2	3
(322)	4	Ma voix compte dans l'Union européenne	1	2	3
(323)	5	Ma voix compte en (NOTRE PAYS) (N)	1	2	3
(324)	6	Sur les enjeux européens ma voix est entendue par mon gouvernement (N)	1	2	3
(325)	7	Sur les enjeux européens ma voix est entendue par le Parlement européen (N)	1	2	3
(326)	8	Sur les enjeux européens ma voix est entendue par la Commission européenne (N)	1	2	3
(327)	9	Je comprends le fonctionnement de l'Union européenne	1	2	3
(328)	10	La voix de (NOTRE PAYS) compte dans l'UE	1	2	3
(329)	11	Les intérêts de (NOTRE PAYS) sont bien pris en compte dans l'UE	1	2	3
(330)	12	L'Union européenne impose ses vues sur (NOTRE PAYS) (N)	1	2	3

EB68.1 QA9a (ITEMS 4, 9, 10 AND 11) - EB67.2 QA34a (ITEMS 1, 2)

POSER QA15b SEULEMENT EN CY(tcc) - LES AUTRES ALLER EN QA16

QA15b Etes-vous plutôt d'accord ou plutôt pas d'accord avec les affirmations suivantes ?

		(LIRE)	Plutôt d'accord	Plutôt pas d'accord	NSP
(331)	1	Ma voix compte dans l'Union européenne	1	2	3
(332)	2	Ma voix compte en notre communauté (N)	1	2	3
	3	Je comprends le fonctionnement de l'Union européenne	1	2	3
(333)	4	La voix de notre communauté compte dans l'UE (N)	1	2	3
(334)	5	L'Union européenne impose ses vues sur notre communauté (N)	1	2	3
(335)					

EB68.1 QA9b (ITEMS 1 & 3)

A TOUS

QA16 Avez-vous déjà entendu parler ... ?

		(LIRE)	Oui	Non	NSP
(336)	1	Du Parlement européen	1	2	3
(337)	2	De la Commission européenne	1	2	3

Eurobaromètre Standard 68

(338)	3	Du Conseil de l'Union européenne	1	2	3
(339)	4	De la Banque centrale européenne	1	2	3

EB68.1 QA15

QA17 Et pour chacune des entités européennes suivantes, pensez-vous qu'elle joue un rôle important ou pas dans la vie de l'Union européenne ?

	(LIRE)		Important	Pas important	NSP
(340)	1	Le Parlement européen	1	2	3
(341)	2	La Commission européenne	1	2	3
(342)	3	Le Conseil de l'Union européenne	1	2	3
(343)	4	La Banque centrale européenne	1	2	3

EB67.2 QA14

QA18 Et pour chacune d'entre elles, pourriez-vous me dire si vous avez plutôt confiance ou plutôt pas confiance en elle ?

	(LIRE)		Plutôt confiance	Plutôt pas confiance	NSP
(344)	1	Le Parlement européen	1	2	3
(345)	2	La Commission européenne	1	2	3
(346)	3	Le Conseil de l'Union européenne	1	2	3
(347)	4	La Banque centrale européenne	1	2	3

EB68.1 QA16

NE PAS POSER QA19a en CY(tcc) - POSER SI "CONFIANCE DANS LE PARLEMENT EUROPEEN" - CODE 1 EN QA18 ITEM 1 - CY(tcc) ALLER EN QA19b - LES AUTRES ALLER EN QA20a

QA19a Parmi les raisons suivantes, quelles sont les principales raisons de faire confiance au Parlement européen ?

(LIRE – ROTATION – MAX. 2 REPONSES)

Les décisions du Parlement européen sont prises de manière démocratique

(348-358)

Les décisions du Parlement européen contribuent à la croissance économique en (NOTRE PAYS)

1,

Le Parlement européen défend bien les intérêts de tous les citoyens européens

2,

3,

Eurobaromètre Standard 68

Vous êtes bien informé(e) sur les activités du Parlement européen	4,
Les membres du Parlement européen sont les mieux placés pour prendre des décisions sur des questions concernant l'Union européenne dans son ensemble	5,
Le Parlement européen représente bien votre opinion sur l'Europe	6,
Vous faites confiance aux membres du Parlement européen	7,
D'une manière générale, vous êtes en faveur de l'Union européenne (SPONTANE)	8,
D'une manière générale, vous faites confiance aux institutions politiques\ représentants politiques (SPONTANE)	9,
Autres (SPONTANE)	10,
NSP	11,

NEW

POSER QA19b SEULEMENT EN CY(tcc) - POSER SI "CONFIANCE DANS LE PARLEMENT EUROPEEN" - CODE 1 EN QA18 ITEM 1 - LES AUTRES ALLER EN QA20a

QA19b Parmi les raisons suivantes, quelles sont les principales raisons de faire confiance au Parlement européen ?

(LIRE – ROTATION – MAX. 2 REPONSES)

(359-369)

Les décisions du Parlement européen sont prises de manière démocratique	1,
Les décisions du Parlement européen contribuent à la croissance économique en notre communauté	2,
Le Parlement européen défend bien les intérêts de tous les citoyens européens	3,
Vous êtes bien informé(e) sur les activités du Parlement européen	4,
Les membres du Parlement européen sont les mieux placés pour prendre des décisions sur des questions concernant l'Union européenne dans son ensemble	5,
Le Parlement européen représente bien votre opinion sur l'Europe	6,
Vous faites confiance aux membres du Parlement européen	7,
D'une manière générale, vous êtes en faveur de l'Union européenne (SPONTANE)	8,
D'une manière générale, vous faites confiance aux institutions politiques\ représentants politiques (SPONTANE)	9,
Autres (SPONTANE)	10,
NSP	11,

NEW

NE PAS POSER QA20a EN CY(tcc) - POSER SI "PAS CONFIANCE DANS LE PARLEMENT EUROPEEN" - CODE 2 en QA18 ITEM 1 - CY(tcc) ALLER EN QA20b - AUTRES ALLER EN QA21a

Eurobaromètre Standard 68

QA20a Parmi les raisons suivantes, quelles sont les principales raisons de ne pas faire confiance au Parlement européen ?

(LIRE – ROTATION – MAX. 2 REPONSES)

Les décisions du Parlement européen ne sont pas prises de manière démocratique	(370-380)
Les décisions prises par le Parlement européen ont un effet négatif sur la croissance économique en (NOTRE PAYS)	1,
Le Parlement européen est trop éloigné des citoyens ordinaires	2,
Vous n'avez pas assez d'informations sur le Parlement européen, il n'est pas assez transparent	3,
Les membres du Parlement européen ne sont pas les mieux placés pour prendre des décisions sur des questions concernant l'Union européenne dans son ensemble	4,
Le Parlement européen ne représente pas bien votre opinion sur l'Europe	5,
Vous ne faites pas confiance aux membres du Parlement européen	6,
D'une manière générale, vous êtes contre l'Union européenne (SPONTANE)	7,
D'une manière générale, vous ne faites pas confiance aux institutions politiques\ aux représentants politiques (SPONTANE)	8,
Autres (SPONTANE)	9,
NSP	10,
	11,
NEW	

POSER QA20b SEULEMENT EN CY(tcc) - POSER SI "PAS CONFIANCE DANS LE PARLEMENT EUROPEEN" - CODE 2 en QA18 ITEM 1 - LES AUTRES ALLER EN QA21a

QA20b Parmi les raisons suivantes, quelles sont les principales raisons de ne pas faire confiance au Parlement européen ?

(LIRE – ROTATION – MAX. 2 REPONSES)

Les décisions du Parlement européen ne sont pas prises de manière démocratique	(381-391)
Les décisions prises par le Parlement européen ont un effet négatif sur la croissance économique en notre communauté	1,
Le Parlement européen est trop éloigné des citoyens ordinaires	2,
Vous n'avez pas assez d'informations sur le Parlement européen, il n'est pas assez transparent	3,
Les membres du Parlement européen ne sont pas les mieux placés pour prendre des décisions sur des questions concernant l'Union européenne dans son ensemble	4,
Le Parlement européen ne représente pas bien votre opinion sur l'Europe	5,
Vous ne faites pas confiance aux membres du Parlement européen	6,
D'une manière générale, vous êtes contre l'Union européenne (SPONTANE)	7,
	8,

Eurobaromètre Standard 68

D'une manière générale, vous ne faites pas confiance aux institutions politiques\ aux représentants politiques (SPONTANE)

9,

Autres (SPONTANE)

10,

NSP

11,

NEW

NE PAS POSER QA21a EN CY(tcc) - POSER SI "CONFIANCE DANS LA COMMISSION EUROPEENNE" - CODE 1 en QA18 ITEM 2 - CY(tcc) ALLER EN QA21b - LES AUTRES ALLER EN QA22a

QA21a Parmi les raisons suivantes, quelles sont les principales raisons de faire confiance à la Commission européenne ?

(LIRE – ROTATION – MAX. 2 REPONSES)

(392-402)

Les décisions de la Commission européenne sont prises de manière démocratique

1,

La Commission européenne contribue à la croissance économique en (NOTRE PAYS)

2,

La Commission européenne défend bien les intérêts de tous les citoyens européens

3,

Vous êtes bien informé(e) sur les activités de la Commission européenne

4,

La Commission européenne est la mieux placée pour faire des propositions utiles pour l'Union européenne dans son ensemble

5,

Vous faites confiance aux Commissaires européennes

6,

La Commission européenne représente bien votre opinion sur l'Europe

7,

D'une manière générale, vous êtes en faveur de l'Union européenne (SPONTANE)

8,

D'une manière générale, vous faites confiance aux institutions politiques\ représentants politiques (SPONTANE)

9,

Autres (SPONTANE)

10,

NSP

11,

NEW

POSER QA21b SEULEMENT EN CY(tcc) - POSER SI "CONFIANCE DANS LA COMMISSION EUROPEENNE" - CODE 1 en QA18 ITEM 2 - LES AUTRES ALLER EN QA22a

QA21b Parmi les raisons suivantes, quelles sont les principales raisons de faire confiance à la Commission européenne ?

(LIRE – ROTATION – MAX. 2 REPONSES)

(403-413)

Les décisions de la Commission européenne sont prises de manière démocratique

1,

Eurobaromètre Standard 68

La Commission européenne contribue à la croissance économique en notre communauté	
La Commission européenne défend bien les intérêts de tous les citoyens européens	2,
Vous êtes bien informé(e) sur les activités de la Commission européenne	3,
La Commission européenne est la mieux placée pour faire des propositions utiles pour l'Union européenne dans son ensemble	4,
Vous faites confiance aux Commissaires européennes	5,
La Commission européenne représente bien votre opinion sur l'Europe	6,
D'une manière générale, vous êtes en faveur de l'Union européenne (SPONTANE)	7,
D'une manière générale, vous faites confiance aux institutions politiques\ représentants politiques (SPONTANE)	8,
Autres (SPONTANE)	9,
NSP	10,
	11,
NEW	

NE PAS POSER QA22a EN CY(tcc) - POSER SI "PAS CONFIANCE DANS LA COMMISSION EUROPEENNE" - CODE 2 en QA18 ITEM 2 - CY(tcc) ALLER EN QA22b - AUTRES ALLER EN QA23a

QA22a Parmi les raisons suivantes, quelles sont les principales raisons de ne pas faire confiance à la Commission européenne ?

(LIRE – ROTATION – MAX. 2 REPONSES)

Les décisions de la Commission européenne ne sont pas prises de manière démocratique	(414-424)
La Commission européenne a un effet négatif sur la croissance économique en (NOTRE PAYS)	1,
La Commission européenne est trop éloignée des citoyens ordinaires	2,
Vous n'avez pas assez d'informations sur la Commission européenne, elle n'est pas assez transparente	3,
La Commission européenne n'est pas la mieux placée pour faire des propositions utiles pour l'Union européenne dans son ensemble	4,
Vous ne faites pas confiance aux Commissaires européens	5,
La Commission européenne ne représente pas bien votre opinion sur l'Europe	6,
D'une manière générale, vous êtes contre l'Union européenne (SPONTANE)	7,
D'une manière générale, vous ne faites pas confiance aux institutions politiques\ aux représentants politiques (SPONTANE)	8,
Autres (SPONTANE)	9,
NSP	10,
	11,
NEW	

Eurobaromètre Standard 68

POSER QA22b SEULEMENT EN CY(tcc) - POSER SI "PAS CONFIANCE DANS LA COMMISSION EUROPEENNE" -
CODE 2 en QA18 ITEM 2 - LES AUTRES ALLER EN QA23a

QA22b Parmi les raisons suivantes, quelles sont les principales raisons de ne pas faire confiance à la Commission européenne ?

(LIRE – ROTATION – MAX. 2 REPONSES)

(425-435)

Les décisions de la Commission européenne ne sont pas prises de manière démocratique

1,

La Commission européenne a un effet négatif sur la croissance économique en notre communauté

2,

La Commission européenne est trop éloignée des citoyens ordinaires

3,

Vous n'avez pas assez d'informations sur la Commission européenne, elle n'est pas assez transparente

4,

La Commission européenne n'est pas la mieux placée pour faire des propositions utiles pour l'Union européenne dans son ensemble

5,

Vous ne faites pas confiance aux Commissaires européens

6,

La Commission européenne ne représente pas bien votre opinion sur l'Europe

7,

D'une manière générale, vous êtes contre l'Union européenne (SPONTANE)

8,

D'une manière générale, vous ne faites pas confiance aux institutions politiques\ aux représentants politiques (SPONTANE)

9,

Autres (SPONTANE)

10,

NSP

11,

NEW

NE PAS POSER QA23a EN CY(tcc) - POSER SI "CONFIANCE DANS LE CONSEIL DE L'UNION EUROPEENNE" -
CODE 1 en QA18 ITEM 3 - CY(tcc) ALLER EN QA23b - LES AUTRES ALLER EN QA24a

QA23a Parmi les raisons suivantes, quelles sont les principales raisons de faire confiance au Conseil de l'Union européenne ?

(LIRE – ROTATION – MAX. 2 REPONSES)

(436-446)

Les décisions du Conseil de l'Union européenne sont prises de manière démocratique

1,

Les décisions du Conseil de l'Union européenne contribuent à la croissance économique en (NOTRE PAYS)

2,

Le Conseil de l'Union européenne défend bien les intérêts de tous les citoyens européens

3,

Vous êtes bien informé(e) sur les activités du Conseil de l'Union européenne

4,

Le Conseil de l'Union européenne représente bien les intérêts de (NOTRE PAYS) dans l'Union européenne

5,

Eurobaromètre Standard 68

Le Conseil de l'Union européenne est le mieux placé pour prendre des décisions sur des questions importantes pour l'Union européenne dans son ensemble

	6,
Vous faites confiance aux représentants politiques qui siègent au Conseil de l'Union européenne	
	7,
D'une manière générale, vous êtes en faveur de l'Union européenne (SPONTANE)	
	8,
D'une manière générale, vous faites confiance aux institutions politiques\ représentants politiques (SPONTANE)	
	9,
Autres (SPONTANE)	10,
NSP	11,
NEW	

POSER QA23b SEULEMENT EN CY(tcc) - POSER SI "CONFIANCE DANS LE CONSEIL DE L'UNION EUROPEENNE" - CODE 1 en QA18 ITEM 3 - AUTRES ALLER EN QA24a

QA23b Parmi les raisons suivantes, quelles sont les principales raisons de faire confiance au Conseil de l'Union européenne ?

(LIRE – ROTATION – MAX. 2 REPONSES)

	(447-457)
Les décisions du Conseil de l'Union européenne sont prises de manière démocratique	
	1,
Les décisions du Conseil de l'Union européenne contribuent à la croissance économique en notre communauté	
	2,
Le Conseil de l'Union européenne défend bien les intérêts de tous les citoyens européens	
	3,
Vous êtes bien informé(e) sur les activités du Conseil de l'Union européenne	
	4,
Le Conseil de l'Union européenne représente bien les intérêts de notre communauté dans l'Union européenne	
	5,
Le Conseil de l'Union européenne est le mieux placé pour prendre des décisions sur des questions importantes pour l'Union européenne dans son ensemble	
	6,
Vous faites confiance aux représentants politiques qui siègent au Conseil de l'Union européenne	
	7,
D'une manière générale, vous êtes en faveur de l'Union européenne (SPONTANE)	
	8,
D'une manière générale, vous faites confiance aux institutions politiques\ représentants politiques (SPONTANE)	
	9,
Autres (SPONTANE)	10,
NSP	11,
NEW	

NE PAS POSER QA24a EN CY(tcc) - POSER SI "PAS CONFIANCE DANS LE CONSEIL DE L'UNION EUROPEENNE" - CODE 2 en QA18 ITEM 3 - CY(tcc) ALLER EN QA24b - AUTRES ALLER EN QA25a

Eurobaromètre Standard 68

QA24a Parmi les raisons suivantes, quelles sont les principales raisons de ne pas faire confiance au Conseil de l'Union européenne ?

(LIRE – ROTATION – MAX. 2 REPONSES)

Les décisions du Conseil de l'Union européenne ne sont pas prises de manière démocratique	(458-468)
Les décisions du Conseil de l'Union européenne ont un effet négatif sur la croissance économique en (NOTRE PAYS)	1,
Le Conseil de l'Union européenne est trop éloigné des citoyens ordinaires	2,
Vous n'avez pas assez d'informations sur le Conseil de l'Union européenne, il n'est pas assez transparent	3,
Le Conseil de l'Union européenne ne représente pas bien les intérêts de (NOTRE PAYS) dans l'Union européenne	4,
Le Conseil de l'Union européenne n'est pas le mieux placé pour prendre des décisions sur des questions importantes pour l'Union européenne dans son ensemble	5,
Vous ne faites pas confiance aux représentants politiques qui siègent au Conseil de l'Union européenne	6,
D'une manière générale, vous êtes contre l'Union européenne (SPONTANE)	7,
D'une manière générale, vous ne faites pas confiance aux institutions politiques\ aux représentants politiques (SPONTANE)	8,
Autres (SPONTANE)	9,
NSP	10,
	11,

NEW

POSER QA24b SEULEMENT EN CY(tcc) - POSER SI "PAS CONFIANCE DANS LE CONSEIL DE L'UNION EUROPEENNE" - CODE 2 en QA18 ITEM 3 - AUTRES ALLER EN QA25a

QA24b Parmi les raisons suivantes, quelles sont les principales raisons de ne pas faire confiance au Conseil de l'Union européenne ?

(LIRE – ROTATION – MAX. 2 REPONSES)

Les décisions du Conseil de l'Union européenne ne sont pas prises de manière démocratique	(469-479)
Les décisions du Conseil de l'Union européenne ont un effet négatif sur la croissance économique en notre communauté	1,
Le Conseil de l'Union européenne est trop éloigné des citoyens ordinaires	2,
Vous n'avez pas assez d'informations sur le Conseil de l'Union européenne, il n'est pas assez transparent	3,
Le Conseil de l'Union européenne ne représente pas bien les intérêts de notre communauté dans l'Union européenne	4,
	5,

Eurobaromètre Standard 68

Le Conseil de l'Union européenne n'est pas le mieux placé pour prendre des décisions sur des questions importantes pour l'Union européenne dans son ensemble

	6,
Vous ne faites pas confiance aux représentants politiques qui siègent au Conseil de l'Union européenne	7,
D'une manière générale, vous êtes contre l'Union européenne (SPONTANE)	8,
D'une manière générale, vous ne faites pas confiance aux institutions politiques\ aux représentants politiques (SPONTANE)	9,
Autres (SPONTANE)	10,
NSP	11,
NEW	

NE PAS POSER QA25a EN CY(tcc) - POSER SI "CONFIANCE DANS LA BANQUE CENTRALE EUROPEENNE" - CODE 1 en QA18 ITEM 4 - CY(tcc) ALLER EN QA25b - LES AUTRES ALLER EN QA26a

QA25a Parmi les raisons suivantes, quelles sont les principales raisons de faire confiance à la Banque centrale européenne ?

(LIRE – ROTATION – MAX. 2 REPONSES)

	(480-490)
La Banque centrale européenne contribue à la croissance économique en (NOTRE PAYS)	
Vous êtes bien informé(e) sur les activités de la Banque centrale européenne	1,
La Banque centrale européenne lutte efficacement contre l'inflation	2,
La Banque centrale européenne protège bien l'Europe contre les bouleversements financiers	3,
La Banque centrale européenne représente bien les intérêts des pays de la zone euro dans le monde	4,
La Banque centrale européenne défend une monnaie stable, l'euro, ce qui a des effets positifs sur l'économie européenne	5,
Vous êtes en faveur de l'euro	6,
D'une manière générale, vous êtes en faveur de l'Union européenne (SPONTANE)	7,
D'une manière générale, vous faites confiance aux banques\ banquiers (SPONTANE)	8,
Autres (SPONTANE)	9,
NSP	10,
	11,
NEW	

POSER QA25b SEULEMENT EN CY(tcc) - POSER SI "CONFIANCE DANS LA BANQUE CENTRALE EUROPEENNE" - CODE 1 en QA18 ITEM 4 - LES AUTRES ALLER EN QA26a

Eurobaromètre Standard 68

QA25b Parmi les raisons suivantes, quelles sont les principales raisons de faire confiance à la Banque centrale européenne ?

(LIRE – ROTATION – MAX. 2 REPONSES)

(491-501)

- | | |
|---|-----|
| La Banque centrale européenne contribue à la croissance économique en notre communauté | 1, |
| Vous êtes bien informé(e) sur les activités de la Banque centrale européenne | 2, |
| La Banque centrale européenne lutte efficacement contre l'inflation | 3, |
| La Banque centrale européenne protège bien l'Europe contre les bouleversements financiers | 4, |
| La Banque centrale européenne représente bien les intérêts des pays de la zone euro dans le monde | 5, |
| La Banque centrale européenne défend une monnaie stable, l'euro, ce qui a des effets positifs sur l'économie européenne | 6, |
| Vous êtes en faveur de l'euro | 7, |
| D'une manière générale, vous êtes en faveur de l'Union européenne (SPONTANE) | 8, |
| D'une manière générale, vous faites confiance aux banques\ banquiers (SPONTANE) | 9, |
| Autres (SPONTANE) | 10, |
| NSP | 11, |
- NEW

NE PAS POSER QA26a EN CY(tcc) - POSER SI "PAS CONFIANCE DANS LA BANQUE CENTRALE EUROPEENNE" CODE 2 en QA18 ITEM 4 - CY(tcc) ALLER EN QA26b - LES AUTRES ALLER EN QA27a

QA26a Parmi les raisons suivantes, quelles sont les principales raisons de ne pas faire confiance à la Banque centrale européenne ?

(LIRE – ROTATION – MAX. 2 REPONSES)

(502-512)

- | | |
|---|----|
| La Banque centrale européenne a un effet négatif sur la croissance économique en (NOTRE PAYS) | 1, |
| Vous n'avez pas assez d'informations sur la Banque centrale européenne, elle n'est pas assez transparente | 2, |
| La Banque centrale européenne n'est pas assez efficace dans la lutte contre l'inflation | 3, |
| La Banque centrale européenne protège mal l'Europe contre les bouleversements financiers | 4, |
| La Banque centrale européenne représente seulement les intérêts des pays de la zone Euro dans le monde | 5, |
| La Banque centrale européenne défend une monnaie stable, l'euro, ce qui a des effets négatifs sur l'économie européenne | 6, |
| Vous êtes contre l'euro | 7, |
| D'une manière générale, vous êtes contre l'Union européenne (SPONTANE) | 8, |

Eurobaromètre Standard 68

D'une manière générale, vous ne faites pas confiance aux banques \ banquiers (SPONTANE)

Autres (SPONTANE)	9,
NSP	10,
	11,

NEW

POSER QA26b SEULEMENT EN CY(tcc) - POSER SI "PAS CONFIANCE DANS LA BANQUE CENTRALE EUROPEENNE" CODE 2 en QA18 ITEM 4 - LES AUTRES ALLER EN QA27a

QA26b Parmi les raisons suivantes, quelles sont les principales raisons de ne pas faire confiance à la Banque centrale européenne ?

(LIRE – ROTATION – MAX. 2 REPONSES)

(513-523)

La Banque centrale européenne a un effet négatif sur la croissance économique en notre communauté	1,
Vous n'avez pas assez d'informations sur la Banque centrale européenne, elle n'est pas assez transparente	2,
La Banque centrale européenne n'est pas assez efficace dans la lutte contre l'inflation	3,
La Banque centrale européenne protège mal l'Europe contre les bouleversements financiers	4,
La Banque centrale européenne représente seulement les intérêts des pays de la zone Euro dans le monde	5,
La Banque centrale européenne défend une monnaie stable, l'euro, ce qui a des effets négatifs sur l'économie européenne	6,
Vous êtes contre l'euro	7,
D'une manière générale, vous êtes contre l'Union européenne (SPONTANE)	8,
D'une manière générale, vous ne faites pas confiance aux banques \ banquiers (SPONTANE)	9,
Autres (SPONTANE)	10,
NSP	11,

NEW

A TOUS

QA27 En pensant à votre pouvoir d'achat, c'est-à-dire les choses que votre ménage peut se payer au quotidien, si vous comparez votre situation actuelle à celle d'il y a cinq ans, pensez-vous qu'elle s'est améliorée, qu'elle est restée à peu près la même ou qu'elle s'est dégradée ?

(MONTRER CARTE - UNE SEULE REPONSE)

(524)

S'est améliorée	1
Est restée à peu près la même	2
S'est dégradée	3

Eurobaromètre Standard 68

NSP 4

NEW

QA28 Dites moi dans quelle mesure vous êtes d'accord ou pas d'accord avec la proposition suivante: Vous avez des difficultés à payer toutes vos factures à la fin du mois. (M)

(LIRE – UNE SEULE REPONSE)

	(525)
Tout à fait d'accord	1
Plutôt d'accord	2
Plutôt pas d'accord	3
Pas du tout d'accord	4
NSP	5

EB65.1 QA3 TREND MODIFIED

QA29 En général, pensez-vous que la vie des enfants d'aujourd'hui sera plus facile, plus difficile ou ni plus facile ni plus difficile que pour ceux de votre génération ?

(LIRE – UNE SEULE REPONSE)

	(526)
Plus facile	1
Plus difficile	2
Ni plus facile, ni plus difficile	3
NSP	4

EB66.3 QA17

Passons à un autre sujet

NE PAS POSER QA30a EN CY(tcc) - CY(tcc) ALLER EN QA30b

QA30a Selon vous, dans quelle mesure l'administration publique (NATIONALITE) est-elle transparente aujourd'hui ? Diriez-vous que l'administration publique (NATIONALITE) est très transparente, transparente, pas très transparente ou pas transparente du tout ?

(MONTRER CARTE AVEC ECHELLE)

	(527)
Très transparente	1
Transparente	2
Pas très transparente	3
Pas transparente du tout	4
NSP	5

Eurobaromètre Standard 68

NEW

POSER QA30b SEULEMENT EN CY(tcc) - LES AUTRES ALLER EN QA31a

QA30b Selon vous, dans quelle mesure l'administration publique de notre communauté est-elle transparente aujourd'hui ? Diriez vous que l'administration publique de notre communauté est très transparente, transparente, pas très transparente ou pas transparente du tout ?

(MONTRER CARTE AVEC ECHELLE)

	(528)
Très transparente	1
Transparente	2
Pas très transparente	3
Pas transparente du tout	4
NSP	5

NEW

NE PAS POSER QA31a IN CY(tcc) - CY(tcc) ALLER EN QA31b

QA31a Diriez vous que pour vous il est très important, important, pas très important ou pas du tout important que l'administration publique (NATIONALITE) fonctionne de manière transparente ?

(MONTRER CARTE AVEC ECHELLE)

	(529)
Très important	1
Important	2
Pas très important	3
Pas important du tout	4
NSP	5

NEW

POSER QA31b SEULEMENT EN CY(tcc) - LES AUTRES ALLER EN QA32

QA31b Diriez vous que pour vous il est très important, important, pas très important ou pas du tout important que l'administration publique de notre communauté fonctionne de manière transparente ?

(MONTRER CARTE AVEC ECHELLE)

	(530)
Très important	1
Important	2
Pas très important	3
Pas important du tout	4
NSP	5

NEW

A TOUS

QA32 Selon vous, dans quelle mesure les institutions de l'Union européenne sont-elles transparentes aujourd'hui ? Diriez-vous qu'elles sont très transparentes, transparentes, pas très transparentes ou pas du tout transparentes.

(MONTRER CARTE AVEC ECHELLE)

	(531)
Très transparente	1
Transparente	2
Pas très transparente	3
Pas transparente du tout	4
NSP	5

NEW

QA33 Diriez-vous que pour vous, il est très important, important, pas très important ou pas important du tout que les institutions de l'Union européenne fonctionnent de manière transparente.

(MONTRER CARTE AVEC ECHELLE)

	(532)
Très important	1
Important	2
Pas très important	3
Pas important du tout	4
NSP	5

NEW

QA34 Pour chacune des affirmations suivantes sur l'Union européenne, pourriez-vous me dire si elle vous semble vraie ou fausse.

	(LIRE)	Vrai	Faux	NSP
(533)	1 L'UE est actuellement composée de quinze Etats membres	1	2	3
(534)	2 La Suisse est un état membre de l'Union européenne (N)	1	2	3
(535)	3 Tous les 6 mois, un Etat membre différent devient le Président du Conseil de l'Union européenne	1	2	3
(536)	4 La zone euro est actuellement composée de douze Etats membres	1	2	3

Eurobaromètre Standard 68

EB68.1 QA17 TREND MODIFIED

NE PAS POSER QA35a EN CY(tcc) - CY(tcc) ALLER EN QA35b

QA35a Pour chacun des domaines suivants, pensez-vous que les décisions devraient être prises par le Gouvernement (NATIONALITE) ou qu'elles devraient être prises en commun au sein de l'Union européenne ?

	(LIRE - ROTATION)	Gouvernement (NATIONALITE)	En commun dans l'UE	NSP
(537)	1 La lutte contre l'insécurité	1	2	3
(538)	2 Les impôts	1	2	3
(539)	3 La lutte contre le chômage	1	2	3
(540)	4 La lutte contre le terrorisme	1	2	3
(541)	5 La défense et la politique étrangère	1	2	3
(542)	6 L'immigration	1	2	3
(543)	7 Le système éducatif	1	2	3
(544)	8 Les retraites	1	2	3
(545)	9 La protection de l'environnement	1	2	3

EB68.1 QA20a

POSER QA35b SEULEMENT EN CY(tcc) - LES AUTRES ALLER EN QA36a

QA35b Pour chacun des domaines suivants, pensez-vous que les décisions devraient être prises par les Gouvernements nationaux ou qu'elles devraient être prises en commun au sein de l'Union européenne ?

	(LIRE - ROTATION)	Gouvernements nationaux	En commun dans l'UE	NSP
(546)	1 La lutte contre l'insécurité	1	2	3
(547)	2 Les impôts	1	2	3
(548)	3 La lutte contre le chômage	1	2	3
(549)	4 La lutte contre le terrorisme	1	2	3
(550)	5 La défense et la politique étrangère	1	2	3
(551)	6 L'immigration	1	2	3
(552)	7 Le système éducatif	1	2	3
(553)	8 Les retraites	1	2	3
(554)	9 La protection de l'environnement	1	2	3

EB68.1 QA20b TREND MODIFIED

Eurobaromètre Standard 68

NE PAS POSER QA36a EN CY(tcc) - CY(tcc) ALLER EN QA36b

QA36a Pour chacun des domaines suivants, pensez-vous que les décisions devraient être prises par le Gouvernement (NATIONALITE) ou qu'elles devraient être prises en commun au sein de l'Union européenne ?

	(LIRE - ROTATION)	Gouvernement (NATIONALITE)	En commun dans l'UE	NSP
(555)	1 La santé (M)	1	2	3
(556)	2 La sécurité sociale (M)	1	2	3
(557)	3 L'agriculture et la pêche	1	2	3
(558)	4 La protection des consommateurs	1	2	3
(559)	5 La recherche scientifique et technologique	1	2	3
	6 Le soutien des régions qui ont des difficultés économiques	1	2	3
(560)				
(561)	7 L'énergie	1	2	3
(562)	8 La concurrence	1	2	3
(563)	9 Les transports	1	2	3
(564)	10 L'économie	1	2	3
(565)	11 La lutte contre l'inflation	1	2	3

EB68.1 QA20a TREND MODIFIED

POSER QA36b SEULEMENT EN CY(tcc) - CY(tcc) ALLER EN QA37

QA36b Pour chacun des domaines suivants, pensez-vous que les décisions devraient être prises par les Gouvernements nationaux ou qu'elles devraient être prises en commun au sein de l'Union européenne ?

	(LIRE - ROTATION)	Gouvernements nationaux	En commun dans l'UE	NSP
(566)	1 La santé (M)	1	2	3
(567)	2 La sécurité sociale (M)	1	2	3
(568)	3 L'agriculture et la pêche	1	2	3
(569)	4 La protection des consommateurs	1	2	3
(570)	5 La recherche scientifique et technologique	1	2	3
	6 Le soutien des régions qui ont des difficultés économiques	1	2	3
(571)				
(572)	7 L'énergie	1	2	3
(573)	8 La concurrence	1	2	3
(574)	9 Les transports	1	2	3

Eurobaromètre Standard 68

(575)	10	L'économie	1	2	3
(576)	11	La lutte contre l'inflation	1	2	3

EB68.1 QA20b TREND MODIFIED

A TOUS

QA37 Quelle est votre opinion sur chacune des propositions suivantes ? Veuillez me dire, pour chaque proposition, si vous êtes pour ou si vous êtes contre.

	(LIRE - ROTATION)	Pour	Contre	NSP
(577)	1 Une union monétaire européenne avec une seule monnaie, l'euro	1	2	3
(578)	2 Une politique étrangère commune aux pays de l'UE vis-à-vis des autres pays	1	2	3
(579)	3 Une politique de sécurité et de défense commune des Etats membres de l'UE	1	2	3
(580)	4 L'élargissement de l'UE à d'autres pays dans les années à venir	1	2	3

EB68.1 QA22

QA38 Diriez-vous que vous êtes très optimiste, plutôt optimiste, plutôt pessimiste ou très pessimiste concernant le futur de l'Union européenne ?

(UNE SEULE REPONSE)

	(581)
Très optimiste	1
Plutôt optimiste	2
Plutôt pessimiste	3
Très pessimiste	4
NSP	5

EB68.1 QA24

QA39 L'intégration européenne a mis l'accent sur différentes questions ces dernières années. A votre avis, sur quels aspects les institutions européennes devraient-elles mettre l'accent au cours des prochaines années pour renforcer l'Union européenne à l'avenir?

(MONTRER CARTE – LIRE – ROTATION – MAX. 3 REPONSES)

	(582-596)
Le marché intérieur	1,
La politique culturelle	2,

Eurobaromètre Standard 68

La politique étrangère européenne	3,
La politique européenne de défense	4,
Les questions d'immigration	5,
La politique européenne de l'éducation	6,
Les questions environnementales	7,
Les questions énergétiques	8,
La solidarité avec les régions plus pauvres	9,
La recherche scientifique	10,
Les questions sociales	11,
La lutte contre l'insécurité	12,
Aucun de ceux-ci (SPONTANE)	13,
Autres (SPONTANE)	14,
NSP	15,

EB68.1 QA25

POSER QA40 SEULEMENT EN EU27 - LES AUTRES ALLER EN QA41

QA40 Dans l'Union européenne, chaque Etat membre devient, à son tour, le Président du Conseil de l'Union européenne pendant six mois. A l'heure actuelle, c'est le tour de la Slovénie. Avez-vous récemment lu dans les journaux ou entendu à la radio ou à la télévision ou vu sur Internet quelque chose au sujet de la présidence de la Slovénie ? (M)

	(597)
Oui	1
Non	2
NSP	3

EB68.1 QA18a TREND MODIFIED

POSER QA41 SEULEMENT EN SI - LES AUTRES ALLER EN QA42

QA41 Que vous ayez ou non entendu parler de quelque chose à ce sujet, pensez-vous que c'est important ou non que la Slovénie soit en ce moment le Président du Conseil de l'Union européenne ? Diriez-vous que c'est ... ? (M)

(LIRE)

	(598)
Très important	1
Important	2
Pas très important	3
Pas du tout important	4
NSP	5

EB68.1 QA18b TREND MODIFIED

POSER QA42 SEULEMENT EN EU27 - LES AUTRES ALLER EN QA43

Eurobaromètre Standard 68

QA42 Dans l'Union européenne, chaque Etat membre devient, à son tour, le Président du Conseil de l'Union européenne pendant six mois. A partir du 1er Juillet 2008 ce sera le tour de la France. Avez-vous récemment lu dans les journaux ou entendu à la radio ou à la télévision ou vu sur Internet quelque chose au sujet de la présidence française ? (M)

	(599)
Oui	1
Non	2
NSP	3

EB68.1 QA18c TREND MODIFIED

POSER QA43 SEULEMENT EN FR - LES AUTRES ALLER EN QA44

QA43 Que vous en ayez entendu parler ou non, pensez-vous que c'est important ou non que la France devienne le Président du Conseil de l'Union européenne à partir du 1er juillet ? Diriez-vous que c'est ... ? (M)

(LIRE)

	(600)
Très important	1
Important	2
Pas très important	3
Pas du tout important	4
NSP	5

EB68.1 QA18d TREND MODIFIED

A TOUS

QA44 Pour chacun des pays et territoires suivants, seriez-vous favorable ou défavorable à ce qu'à l'avenir, il fasse partie de l'Union européenne ?

(ROTATION)

	(LIRE)	En faveur	Contre	NSP
(601)	1 Bosnie-Herzégovine	1	2	3
(602)	2 Serbie	1	2	3
(603)	3 Monténégro	1	2	3
(604)	4 Kosovo (N)	1	2	3
(605)	5 Ancienne République yougoslave de Macédoine	1	2	3
(606)	6 Croatie	1	2	3
(607)	7 Albanie	1	2	3
(608)	8 Turquie	1	2	3
(609)	9 Ukraine	1	2	3
(610)	10 Suisse	1	2	3
(611)	11 Norvège	1	2	3
(612)	12 Islande	1	2	3

EB66.1 QA33

Eurobaromètre Standard 68

QA45 Lorsque la Turquie respectera toutes les condition établies par l'Union européenne, seriez-vous très favorable, plutôt favorable, plutôt opposé(e) ou très opposé(e) à l'adhésion de la Turquie à l'Union européenne ? (M)

	(613)
Très favorable	1
Plutôt favorable	2
Plutôt opposé(e)	3
Très opposé(e)	4
DK	5

EB65.2 QD16 TREND MODIFIED

QA46 Diriez-vous que vous êtes d'accord ou pas d'accord avec l'affirmation suivante : si les pays et les territoires des Balkans de l'Ouest (Bosnie-Herzégovine, Serbie, Monténégro, Kosovo, Ancienne République Yougoslave de Macédoine, Croatie et Albanie) adhèrent à l'Union européenne, cela contribuera à stabiliser cette partie de l'Europe.

	(614)
Tout à fait d'accord	1
Plutôt d'accord	2
Plutôt pas d'accord	3
Pas du tout d'accord	4
NSP	5

NEW

NE PAS POSER QA47a EN CY(tcc) - CY(tcc) ALLER EN QA47b

QA47a Veuillez me dire si vous êtes tout à fait d'accord, plutôt d'accord, plutôt pas d'accord ou pas du tout d'accord, avec chacune des informations suivantes.

(MONTRER CARTE AVEC ECHELLE – UNE REPONSE PAR LIGNE)

	(LIRE - ROTATION)	Tout à fait d'accord	Plutôt d'accord	Plutôt pas d'accord	Pas du tout d'accord	NSP
1	La mondialisation représente une opportunité de croissance économique	1	2	3	4	5

(615)

Eurobaromètre Standard 68

(616)	2	La mondialisation accroît les inégalités sociales	1	2	3	4	5
	3	L'Union européenne et les Etats-Unis ont les mêmes intérêts par rapport à la mondialisation	1	2	3	4	5
(617)	4	La mondialisation nous protège des augmentations de prix	1	2	3	4	5
(618)	5	La mondialisation contribue à la paix dans le monde	1	2	3	4	5
(619)	6	La mondialisation représente une menace pour la culture (NATIONALITE)	1	2	3	4	5
(620)	7	La mondialisation profite uniquement aux grandes entreprises et pas aux citoyens	1	2	3	4	5
(621)	8	La mondialisation signifie encore plus d'investissements étrangers en (NOTRE PAYS)	1	2	3	4	5
(622)	9	La mondialisation contribue au développement des pays les plus pauvres	1	2	3	4	5
(623)	10	La mondialisation rend nécessaire l'application de règles communes au niveau mondial ("gouvernance mondiale")	1	2	3	4	5
(624)	11	La mondialisation permet aux gens d'être plus ouverts aux cultures extérieures	1	2	3	4	5

(625)

NEW

POSER QA47b SEULEMENT EN CY(tcc) - LES AUTRES ALLER EN QA48a

QA47b Veuillez me dire si vous êtes tout à fait d'accord, plutôt d'accord, plutôt pas d'accord ou pas du tout d'accord, avec chacune des informations suivantes.

(MONTRER CARTE AVEC ECHELLE – UNE REPONSE PAR LIGNE)

(LIRE - ROTATION)

Tout à fait
d'accord

Plutôt
d'accord

Plutôt pas
d'accord

Pas du tout
d'accord

NSP

Eurobaromètre Standard 68

	1	La mondialisation représente une opportunité de croissance économique	1	2	3	4	5
(626)							
	2	La mondialisation accroît les inégalités sociales	1	2	3	4	5
(627)							
	3	L'Union européenne et les Etats-Unis ont les mêmes intérêts par rapport à la mondialisation	1	2	3	4	5
(628)							
	4	La mondialisation nous protège des augmentations de prix	1	2	3	4	5
(629)							
	5	La mondialisation contribue à la paix dans le monde	1	2	3	4	5
(630)							
	6	La mondialisation représente une menace pour notre culture	1	2	3	4	5
(631)							
	7	La mondialisation profite uniquement aux grandes entreprises et pas aux citoyens	1	2	3	4	5
(632)							
	8	La mondialisation signifie encore plus d'investissements étrangers dans notre communauté	1	2	3	4	5
(633)							
	9	La mondialisation contribue au développement des pays les plus pauvres	1	2	3	4	5
(634)							
	10	La mondialisation rend nécessaire l'application de règles communes au niveau mondial ("gouvernance mondiale")	1	2	3	4	5
(635)							
	11	La mondialisation permet aux gens d'être plus ouverts aux cultures extérieures	1	2	3	4	5
(636)							

NEW

NE PAS POSER QA48a EN CY(tcc) - CY(tcc) ALLER EN QA48b

QA48a Parmi les deux propositions suivantes, quelle est celle qui se rapproche le plus de votre opinion à l'égard de la mondialisation ?

(LIRE – UNE SEULE REPONSE)

(637)

Eurobaromètre Standard 68

La mondialisation constitue une bonne opportunité pour les entreprises (NATIONALITE) grâce à l'ouverture des marchés

1

La mondialisation constitue une menace pour l'emploi et les entreprises en (NOTRE PAYS)

2

NSP

3

EB66.1 QA43

POSER QA48b SEULEMENT EN CY(tcc) - LES AUTRES ALLER EN QA49a

QA48b Parmi les deux propositions suivantes, quelle est celle qui se rapproche le plus de votre opinion à l'égard de la mondialisation ?

(LIRE – UNE SEULE REPONSE)

(638)

La mondialisation constitue une bonne opportunité pour les entreprises de notre communauté grâce à l'ouverture des marchés

1

La mondialisation constitue une menace pour l'emploi et les entreprises en notre communauté

2

NSP

3

NEW (BASED ON EB66.1 QA43)

POSER QA49a AU SPLIT A - LES AUTRES ALLER EN QA49b

QA49a Dans quelle mesure êtes vous d'accord ou pas d'accord avec la proposition suivante : L'Union européenne nous aide à nous protéger des effets négatifs de la mondialisation.

(LIRE - UNE SEULE REPONSE)

(639)

Tout à fait d'accord

1

Plutôt d'accord

2

Plutôt pas d'accord

3

Pas du tout d'accord

4

NSP

5

EB67.2 QA30a

POSER QA49b AU SPLIT B - LES AUTRES ALLER EN QA50

QA49b Dans quelle mesure êtes-vous d'accord ou pas d'accord avec la proposition suivante : L'Union européenne permet aux citoyens européens de mieux bénéficier des effets positifs de la mondialisation.

(LIRE – UNE SEULE REPONSE)

Eurobaromètre Standard 68

	(640)
Tout à fait d'accord	1
Plutôt d'accord	2
Plutôt pas d'accord	3
Pas du tout d'accord	4
NSP	5

EB67.2 QA30b

A TOUS

QA50 Diriez-vous que l'économie européenne est plus performante, moins performante ou aussi performante que l'économie ... ?

(MONTRER CARTE)

	(LIRE)		Plus performante	Moins performante	Aussi performante	NSP
(641)	1	Américaine	1	2	3	4
(642)	2	Japonaise	1	2	3	4
(643)	3	Chinoise	1	2	3	4
(644)	4	Indienne	1	2	3	4
(645)	5	Russe (N)	1	2	3	4
(646)	6	Brésilienne (N)	1	2	3	4

EB65.2 QC4 TREND MODIFIED

NE PAS POSER QA51a en CY(tcc) - CY(tcc) ALLER EN QA51b

QA51a Les conséquences de la mondialisation des échanges sont multiples. Lorsque vous entendez le mot "mondialisation", à quoi pensez-vous en premier lieu ? (M)

(LIRE - UNE SEULE REPONSE)

Aux opportunités en termes de nouveaux débouchés pour les entreprises (NATIONALITE)	(647)
Aux investissements étrangers dans (NOTRE PAYS)	1
Aux délocalisations de certaines entreprises vers des pays où la main d'œuvre est moins chère	2
A une concurrence accrue pour les entreprises (NATIONALITE)	3
Autre (SPONTANE)	4
NSP	5
	6

EB67.2 QA29a

POSER QA51b UNIQUEMENT en CY(tcc) - LES AUTRES ALLER en QA52

Eurobaromètre Standard 68

QA51b Les conséquences de la mondialisation des échanges sont multiples. Lorsque vous entendez le mot "mondialisation", à quoi pensez-vous en premier lieu ? (M)

(LIRE - UNE SEULE REPONSE)

	(648)
Aux opportunités en termes de nouveaux débouchés pour les entreprises de notre communauté	1
Aux investissements étrangers dans la Communauté turque chypriote	2
Aux délocalisations de certaines entreprises vers des pays où la main d'œuvre est moins chère	3
A une concurrence accrue pour les entreprises de notre communauté	4
Autre (SPONTANE)	5
NSP	6

EB67.2 QA29b

A TOUS

QA52 De laquelle des deux opinions suivantes vous sentez-vous le(la) plus proche ? D'une manière générale les entreprises qui délocalisent ...

(LIRE - UNE SEULE REPONSE)

	(649)
N'ont pas d'autre choix si elles veulent éviter de fermer	1
Le font avant tout pour augmenter leur profit	2
NSP	3

EB64.2 QA57

POSER QB SEULEMENT A UE27 - LES AUTRES ALLER EN QC

DEMOGRAPHIQUES

D1 A propos de politique, les gens parlent de "droite" et de "gauche". Vous-même, voudriez-vous situer votre position sur cette échelle ?

(MONTRER CARTE) - (ENQ. : NE RIEN SUGGERER. SI LA PERSONNE HESITE, INSISTER)

1	2	3	4	5	6	7	8	9	10	(1087-1088)
Gauche									Droite	
1	2	3	4	5	6	7	8	9	10	

Refus (SPONTANE) 11

NSP 12

EB69.1 D1

Eurobaromètre Standard 68

POSER D2 SEULEMENT A UE27 - LES AUTRES ALLER EN D7

D2 Parmi les partis politiques suivants, quel est celui dont vous vous sentez le plus proche ou le moins éloigné ?

(LIRE - UNE SEULE REPONSE)

	(1089-1090)
Parti 1	1
Parti 2	2
Parti 3	3
Parti 4	4
Parti 5	5
Parti 6	6
Parti 7	7
Parti 8	8
Parti 9	9
Parti 10	10
Parti 11	11
Parti 12	12
Parti 13	13
Parti 14	14
Parti 15	15
Aucun (SPONTANE)	16
Autre (SPONTANE)	17
NSP	18

NEW

PAS DE QUESTIONS D3 A D6

D7 Pouvez-vous m'indiquer la lettre qui correspond le mieux à votre situation actuelle ?

(MONTRER CARTE - LIRE - UNE SEULE REPONSE)

	(1091-1092)
Marié(e)	1
Remarié(e)	2
Célibataire vivant actuellement en couple	3
Célibataire n'ayant jamais vécu en couple	4
Célibataire ayant déjà vécu en couple dans le passé mais actuellement seul(e)	5
Divorcé(e)	6
Séparé(e)	7
Veuf/Veuve	8
Autre (SPONTANE)	9
Refus (SPONTANE)	10

EB69.1 D7

D8 A quel âge avez-vous arrêté vos études à temps complet ?

Eurobaromètre Standard 68

(ENQ. : SI "ETUDIE ENCORE", CODER '00' - SI "PAS D'ETUDE" CODER '01' - SI "REFUS" CODER '98' - SI "DK" CODER '99')

(1093-1094)

EB69.1 D8

PAS DE QUESTION D9

D10 Sexe du répondant.

(1095)

Homme

1

Femme

2

EB69.1 D10

D11 Quel est votre âge ?

(1096-1097)

EB69.1 D11

PAS DE QUESTIONS D12 A D14

POSER D15b SI "PAS D'ACTIVITE ACTUELLE", CODES 1 à 4 en D15a

D15a Quelle est votre profession actuelle ?

D15b Exerciez-vous une activité professionnelle rémunérée auparavant ? Laquelle en dernier lieu ?

	(1098-1099) D15a PROFESSION ACTUELLE	(1100-1101) D15b PROFESSION PRECEDENTE
INACTIFS		
En charge des achats courants et des tâches ménagères ou sans aucune activité professionnelle	1	1
Etudiants	2	2
Au chômage\ temporairement sans emploi	3	3
A la retraite ou en congé de maladie prolongé	4	4
INDEPENDANTS		
Agriculteur exploitant	5	5
Pêcheur	6	6
Profession libérale (avocat, médecin, expert comptable, architecte, etc.)	7	7
Commerçant ou propriétaire d'un magasin, artisan ou autre travailleur indépendant	8	8
Industriel, propriétaire (en tout ou en partie) d'une entreprise	9	9
SALARIES		
Profession libérale salariée (docteur, avocat, comptable, architecte, etc.)	10	10

Eurobaromètre Standard 68

	Cadre supérieur\ dirigeant (PDG\DG, Directeur, etc.)	11	11
	Cadre moyen	12	12
	Employé travaillant la plupart du temps dans un bureau	13	13
	Employé ne travaillant pas dans un bureau mais voyageant (vendeur, chauffeur, représentant, etc.)	14	14
	Employé ne travaillant pas dans un bureau mais ayant une fonction de service (hôpital, restaurant, police, pompiers, etc.)	15	15
	Contremaître, agent de maîtrise	16	16
	Ouvrier qualifié	17	17
	Autre ouvrier (non qualifié), personnel de maison	18	18
	N'a jamais exercé d'activité professionnelle rémunérée	19	19
	EB69.1 D15a D15b		
	PAS DE QUESTIONS D16 A D24		
D25	Diriez-vous que vous vivez ... ?		
	(LIRE)		
			(1102)
	Dans une commune rurale		1
	Dans une ville petite ou moyenne		2
	Dans une grande ville		3
	NSP		4
	EB69.1 D25		
	PAS DE QUESTIONS D26 A D39		
D40a	Pouvez-vous me dire combien de personnes âgées de 15 ans et plus vivent dans votre foyer, y compris vous-même ?		
	(ENQ. : LIRE - NOTER EN CLAIR)		
	(1103-1104)		
	EB69.1 D40a		
D40b	Pouvez-vous me dire combien d'enfants de moins de 10 ans vivent dans votre foyer ?		
	(ENQ. : LIRE - NOTER EN CLAIR)		
	(1105-1106)		
	EB69.1 D40b		
D40c	Pouvez-vous me dire combien d'enfants de 10 à 14 ans vivent dans votre foyer ?		

Eurobaromètre Standard 68

(ENQ. : LIRE - NOTER EN CLAIR)

(1107-1108)

EB69.1 D40c

D41 Vous-même, êtes-vous né(e) ?

(MONTRER CARTE - LIRE - UNE SEULE REPONSE)

	(1109)
En (NOTRE PAYS)	1
Dans un autre Etat membre de l'Union européenne	2
En Europe, mais pas dans un Etat membre de l'Union européenne	3
En Asie, en Afrique ou en Amérique latine	4
En Amérique du Nord, au Japon ou en Océanie	5
Refus (SPONTANE)	6

EB69.1 D41

D42 Laquelle de ces propositions correspond à votre situation ?

(MONTRER CARTE - LIRE - UNE SEULE REPONSE)

	(1110)
Votre mère et votre père sont nés en (NOTRE PAYS)	1
L'un de vos parents est né en (NOTRE PAYS) et l'autre est né dans un autre Etat membre de l'UE	2
Votre mère et votre père sont nés dans un autre Etat membre de l'UE	3
Un de vos parents est né en (NOTRE PAYS) et l'autre est né en dehors de l'UE	4
Votre père et votre mère sont nés en dehors de l'UE	5
L'un de vos parents est né dans un autre pays de l'UE et l'autre est né en dehors de l'UE (N)	6
NSP\ Refus (SPONTANE)	7

EB69.1 D42

D43a Possédez-vous un téléphone fixe dans votre foyer ?

D43b Possédez-vous un téléphone mobile\ GSM\ portable personnel ?

	(1111)		(1112)
		D43a	D43b
		Fixe	Mobile
Oui		1	1
Non		2	2

EB69.1 D43a D43b

D46 Parmi les biens suivants, lesquels possédez-vous ?

(MONTRER CARTE - LIRE - PLUSIEURS REPONSES POSSIBLES)

Eurobaromètre Standard 68

					(1113-1122)
	Une télévision				1,
	Un lecteur DVD				2,
	Un lecteur CD audio				3,
	Un ordinateur				4,
	Une connexion Internet à la maison				5,
	Une voiture				6,
	Un appartement\ Une maison que vous avez fini de payer				7,
	Un appartement\ Une maison que vous êtes en train de payer				8,
	Aucun (SPONTANE)				9,
	NSP				10,
	EB69.1 D46				
	PROTOCOLE D'INTERVIEW				
P1	DATE DE L'INTERVIEW				
	(1143-1144)		(1145-1146)		
	JOUR		MOIS		
	EB69.1 P1				
P2	HEURE DU DEBUT DE L'INTERVIEW				
	(ENQ. : DE 0 A 23 HEURE)				
	(1147-1148)		(1149-1150)		
	HEURE		MINUTES		
	EB69.1 P2				
P3	DUREE DE L'INTERVIEW EN MINUTES				
	(1151-1153)				
	MINUTES				
	EB69.1 P3				
P4	Nombre de personnes présentes pendant l'interview, l'enquêteur inclus.				
					(1154)
	Deux (l'enquêteur et le répondant)				1
	Trois				2
	Quatre				3
	Cinq et plus				4
	EB69.1 P4				
P5	Coopération du répondant				
					(1155)
	Excellente				1
	Bonne				2
	Moyenne				3
	Médiocre				4
	EB69.1 P5				

Eurobaromètre Standard 68

P6	Catégorie d'habitat	
	(CODES LOCAUX)	
	(1156-1157)	
	EB69.1 P6	
P7	Région	
	(CODES LOCAUX)	
	(1158-1159)	
	EB69.1 P7	
P8	Code postal	
	(1160-1167)	
	EB69.1 P8	
P9	N° point de chute	
	(1168-1175)	
	EB69.1 P9	
P10	N° enquêteur	
	(1176-1183)	
	EB69.1 P10	
P11	Facteur de pondération	
	(1184-1191)	
	EB69.1 P11	
	POSER UNIQUEMENT en LU, BE, ES, FI, EE, LV, MT, TR ET FM	
P13	Langue de l'interview	(1192)
	Langue 1	1
	Langue 2	2
	Langue 3	3
	EB69.1 P13	