



EUROBAROMETER 68

AVRUPA BİRLİĞİNDE KAMUOYU

GÜZ 2007

ULUSAL RAPOR

KIBRIS
KIBRIS TÜRK TOPLUMU

Bu araştırma İletişim Genel Müdürlüğü tarafından yaptırılmış ve koordine edilmiştir.

Bu rapor Avrupa Komisyonu Kıbrıs Temsilciliği için hazırlanmıştır.

Bu belge Avrupa Komisyonunun görüşlerini yansıtmaz.

İçerisindeki yorumlar ve görüşler yazara aittir.

Giriş	s. 3
Özet	s. 4
Hayattan Memnuniyet	s. 10
Kıbrıs Türk Toplumunda Ekonominin Durumu	s. 11
Beklentiler: Genel Olarak Hayat	s. 19
Beklentiler: Kıbrıs Türk Toplumunda Ekonomi	s. 21
Beklentiler: İstihdam	s. 21
Toplum Önündeki Sorunlar	
Yerel Kurumlarla İlgili Görüşler	s. 25
AB Üyeliği	s. 27
AB Politikaları	s. 29
Avrupa Birliği Kurumları ile İlgili Görüşler	s. 31
Medya ve Avrupa Birliği	s. 32

Giriş

Bu çalışma (Standard Eurobarometer, Eurobarometer 68) 25 Eylül- 16 Ekim 2007 tarihleri arasında toplam 31 ülke veya bölge genelinde gerçekleştirilmiştir. Bu, 27 üye devlet yanında 3 aday devlet ile Kıbrıs Türk Toplumunu (KTT) kapsamaktadır.

Bu çalışma Kıbrıs Türk Toplumu genelinde yapılmış 7. Standard Eurobarometer araştırmasıdır. Saha çalışması toplam 500 kişilik bir örneklem seçilerek yüz yüze mülakatlar şeklinde Taylor Nelson Sofres ve EOS Gallup Europe arasında oluşturulan bir konsorsiyum olan TNS Opinion & Social himayesinde KADEM tarafından gerçekleştirilmiştir.

Çalışmanın yürütülmüş olduğu dönem sonuçların yorumlanması açısından oldukça önemlidir. EB 68 çalışması yürütülürken Avrupa genelinde AB'ye bakış açısından çok olumlu bir hava olduğu gözlemlenirken Kıbrıs Türk Toplumunda bunun aksi yönünde bir hava mevcut idi. Kıbrıs Türk Toplumu genelinde yakın bir gelecekte Kıbrıs sorununa kapsamlı bir çözüm bulunacağı yönünde inanç giderek azalmaktadır. Bununla birlikte AB'nin Kıbrıs Türk Toplumuna 'vermiş olduğu sözleri tutmadığı'na dair görüş de güçlenmektedir. Yine aynı şekilde geçmiş 1-2 sene içerisinde yaşanmış olan ekonomik canlılığın da giderek azalması ile gelecek ile ilgili beklentiler ve iyimserlik de diğer çalışmalara kıyasla daha düşük seviyelerdedir.

Bu çalışma ile ilgili detaylı teknik bilgiler ekte verilmektedir.

ÖZET

Bu çalışma (Standard Eurobarometer, Eurobarometer 68) 25 Eylül- 16 Ekim 2007 tarihleri arasında toplam 31 ülke veya bölge genelinde gerçekleştirilmiştir. Bu, 27 üye devlet yanında 3 aday devlet ile Kıbrıs Türk Toplumunu (KTT) kapsamaktadır.

Bu çalışma Kıbrıs Türk Toplumu genelinde yapılmış 7. Standard Eurobarometer araştırmasıdır. Saha çalışması toplam 500 kişilik bir örneklem seçilerek yüz yüze mülakatlar şeklinde Taylor Nelson Sofres ve EOS Gallup Europe arasında oluşturulan bir konsorsiyum olan TNS Opinion & Social himayesinde KADEM tarafından gerçekleştirilmiştir.

Çalışmanın yürütülmüş olduğu dönem sonuçların yorumlanması açısından oldukça önemlidir. EB 68 çalışması yürütülürken Avrupa genelinde AB'ye bakış açısından çok olumlu bir hava olduğu gözlemlenirken Kıbrıs Türk Toplumunda bunun aksi yönünde bir hava mevcut idi. Kıbrıs Türk Toplumu genelinde yakın bir gelecekte Kıbrıs sorununa kapsamlı bir çözüm bulunacağı yönünde inanç giderek azalmaktadır. Bununla birlikte AB'nin Kıbrıs Türk Toplumuna 'vermiş olduğu sözleri tutmadığı'na dair görüş güçlenmektedir. Yine aynı şekilde geçmiş 1-2 sene içerisinde yaşanmış olan ekonomik canlılığın da giderek azalması ile gelecek ile ilgili beklentiler ve iyimserlik de diğer çalışmalara kıyasla daha düşük seviyelerdedir.

EB 68 çalışması Avrupa genelinde AB'ye bakışın pozitif olduğu ve iyimser beklentilerin bir önceki çalışmaya kıyasla biraz düşüş olmasına karşın yine de geçmiş senelerde gözlemlendiğinden daha yüksek olduğu bir çalışma olarak dikkat çekmiştir.

Buna karşılık Kıbrıslı Türklerin AB'ye bakış ve güven oranlarında son birkaç çalışmadır devam eden düşüş EB 68'de de gözlemlenmiştir.

Kıbrıslı Türklerin hayattan memnuniyet ve iyimserlik oranlarında düşüş yaşanmaya devam ediyor.

Çalışmaya katılan Kıbrıslı Türklerin çoğunluğu (%68) hayatından memnun olduğunu belirtmiştir. Buna karşılık Kıbrıslı Türkler arasında hayatından memnun olduğunu belirten kesimin oranı AB 27 ortalamasının (%80) altında kalmıştır.

Yine aynı şekilde geçmiş Eurobarometer çalışmaları ile kıyaslandığı zaman Kıbrıslı Türklerin hayatlarından memnun olma oranlarındaki düşüş EB 68 çalışmasında da devam etmiştir. EB 64 çalışmasında Kıbrıs adası içerisindeki siyasi hareketlenmeden kaynaklanan bir iyimser beklenti içerisine giren Kıbrıslı Türkler, aynı dönem içerisinde yaşanan ekonomik hareketlenme ile hayattan memnuniyet oranlarının %79'a sıçradığı bir dönem yaşamıştır. Daha sonra bu dönemde oluşan beklentilerin gerçekleşmemesi ile birlikte Kıbrıslı Türklerin hayattan memnuniyet oranlarında istikrarlı bir düşüş gözlemlenmiştir ve bu düşüş EB 68 çalışmasında da devam etmiştir.

Ankete katılan Kıbrıslı Türklerin büyük bir çoğunluğu (3'te 2'si) Kıbrıs Türk toplumunda ekonominin durumunu 'iyi' olarak nitelendirmiştir.

Kıbrıslı Türklerin %67'si Kıbrıs Türk Toplumunda ekonominin durumunun iyi olduğunu belirtmiştir. AB 27 ortalaması ile kıyaslandığı zaman Kıbrıslı Türkler diğer AB vatandaşlarına kıyasla kendi ekonomilerinin durumunun daha iyi olduğunu düşünmektedirler. EB 68 çalışmasında Avrupa genelinde ekonomi konusunda iyi hissetme oranlarında daha önceki çalışmalara kıyasla bir düşüş yaşanmıştır (%4). AB 27 ortalamasına göre Avrupalılar kendi ulusal ekonomilerinin durumunu %48 oranında iyi, %49 oranında kötü olarak nitelendirmişlerdir.

Buna paralel olarak, çalışmaya katılan Kıbrıslı Türklerin %67'si AB ekonomisinin durumunun iyi olduğunu belirtmiştir. Bu konuda görüş belirtmeyen önemli oranda bir kesim (%19) olduğu düşünülürse Kıbrıslı Türklerin AB ekonomisi hakkında pek fazla bilgi sahibi olmadığı da ortaya çıkmaktadır.

KT'ler Kıbrıs Türk Toplumunda işsizlikten şikayetçidir.

Kıbrıslı Türklerin %52'si Kıbrıs Türk Toplumunda istihdamın durumunun kötü olduğunu belirtmiştir. Bir başka deyişle genel olarak ekonominin durumunun iyi olduğunu düşünen Kıbrıslı Türklerin oranı %67 iken, aynı çalışmada istihdamın durumunun iyi olduğunu düşünen Kıbrıslı Türklerin oranı sadece % 43'tür. Kıbrıslı Türkler arasında istihdamın durumundan en fazla şikayetçi olan kesim ise 40-54 yaş arasındaki kesimdir.

Kıbrıslı Türklerin çoğunluğu (%53) Kıbrıs Türk toplumunda çevrenin durumunun iyi olduğunu belirtmiştir.

AB 27 ortalaması ile kıyaslandığı zaman Kıbrıslı Türkler arasında çevrenin durumu hakkında 'iyi hissetme oranının' Avrupa geneline göre daha yüksek olduğunu görmekteyiz. Buna ek olarak Kıbrıslı Türkler arasında çevrenin durumunun iyi olduğuna inanan kesimin oranında EB 66 çalışmasına kıyasla %2 oranında bir artış olduğu da gözlemlenmiştir.

Kıbrıslı Türklerin %57'si toplum genelinde sosyal refahın 'iyi' durumda olduğunu düşünmektedir.

Çalışmaya katılan Kıbrıslı Türkler'in %10'u sosyal refahı çok iyi, %47'si oldukça iyi, %23'ü oldukça kötü ve %14'ü ise çok kötü bulduğunu belirtmiştir.

EB 67 çalışmasına kıyasla sosyal refahın iyi olduğunu düşünen Kıbrıslı Türklerin oranında %3'lük bir düşüş gözlemlenmiştir.

Kıbrıslı Türklerin çoğunluğu önümüzdeki 12 ay içerisinde hayatlarının genel olarak daha iyiye gitmesini veya aynı kalmasını (%76) beklemektedirler.

Hayatın daha kötüye gideceğini bekleyen Kıbrıslı Türklerin oranı sadece %16'dır. Önümüzdeki 12 ay içerisinde hayat daha iyi olacak diyen Kıbrıslı Türklerle aynı kalacak diyen Kıbrıslı Türklerin oranı eşittir: %38.

EB 67 çalışmasına kıyasla genel olarak hayatın önümüzdeki 12 ay içerisinde daha iyi olacağını düşünen Kıbrıslı Türklerin oranında %2'lik bir azalma gözlemlenmiştir.

Bu rakamlar kullanılarak 'iyimserlik endeksi' denilen bir endeks belirlemek de mümkündür. Bu endeks, hayatın daha iyi olacağını düşünenlerin oranından daha kötü olacağını düşünenlerin oranını çıkartarak belirlenmektedir. AB genelinde 17 olan bu sayının Kıbrıslı Türkler için 22 olduğu düşünülürse, Kıbrıslı Türklerin AB ortalamasının üzerinde bir iyimserliğe sahip olduğunu söyleyebiliriz.

Avrupa genelinde çoğunluk (%54) hayatın aynı kalacağı görüşünü taşımaktadır. EB 67 çalışmasına kıyasla Avrupa genelinde iyimserlik oranlarında önemli düşüşler gözlemlenmiştir. Bahar 2007’de AB iyimserlik endeksi 26 iken bu çalışmada 17’ye düşmüştür.

Önümüzdeki 12 ay için beklentiler...

	Daha İyi	Daha Kötü	Aynı	İyimserlik Endeksi
Genel Olarak Hayat	38%	16%	38%	22
Ekonomimizin Durumu	29%	23%	38%	6
Evin Mali Durumu	34%	18%	40%	16
KTT’da İstihdam	27%	27%	35%	0
Kişisel İş Durumu	27%	11%	54%	16
AB’de Ekonomik Durum	37%	13%	16%	24

Çalışmaya katılan Kıbrıslı Türklerin en yüksek iyimserlik endeksine sahip oldukları alan AB’de ekonomik durumdur. Kıbrıs Türk Toplumunda istihdam konusunda ise iyimserlik endeksi sıfırdır. Önümüzdeki 12 ay içerisinde Kıbrıs Türk Toplumunda istihdam daha iyi olacak ve daha kötü olacak diyenlerin oranı eşittir: %27. Kıbrıslı Türkler EB 68’de de diğer çalışmalara benzer tepkiler göstermişler ve bireysel konularda daha iyimser, toplumsal konularda ise daha kötümser bir tablo çizmişlerdir.

Kıbrıslı Türklerin AB 27 ortalamasının üzerinde bir iyimserliğe sahiptirler.

AB 27 genelinde ekonominin durumu hakkındaki iyimserlik endeksi -2 iken Kıbrıslı Türklerin aynı konudaki iyimserlik endeksinin 6 olması Avrupa geneline kıyasla Kıbrıslı Türklerin ortalamanın üzerinde bir iyimserliğe sahip olduklarını ortaya koymaktadır.

Avrupa genelinde ekonomi ile istihdam konusunda beklentiler paralel iken Kıbrıs Türk toplumunda ekonomik iyimserlik yüksek, istihdam konusunda ise iyimserlik düşüktür.

Kıbrıslı Türklerin sıralamış olduğu en önemli 3 sorun sırasıyla Kırbis sorunu, işsizlik ve ekonomik durumdur.

	KTT-2007	KTT-2006
Kıbrıs Konusu	44%	33%
İşsizlik	32%	36%
Ekonomik Durum	32%	31%
Suç	21%	28%
Enflasyon	14%	8%
Vergiler	10%	8%
Eğitim Sistemi	8%	9%
Göç	7%	6%
Sağlık Sistemi	6%	6%
Enerji ile ilgili konular	4%	5%
Terör	3%	3%
Çevrenin Korunması	3%	5%
Konut Sorunu	2%	8%
Emeklilik	2%	1%

Diğer sorularla paralel olarak Kıbrıslı Türkler Kıbrıs Türk Toplumunun şu anda karşı karşıya olduğu en önemli sorunları Kıbrıs sorunu (%44), işsizlik (%32) ve ekonomik durum (%32) olarak sıralamışlardır. Bir önceki Eurobarometer çalışmasında (EB 67) önem sırasında ikinci konuma düşen Kıbrıs sorunu, bu çalışmada önem kazanarak Kıbrıslı Türkler önündeki en önemli sorun olma özelliğini yeniden kazanmıştır. Avrupa genelinde enflasyon ile ilgili kaygılarda artış, (EB 66: %16, EB 68: %26) işsizlik konusunda ise bir azalma (EB 66: %40, EB 68: %27) gözlemlenirken, Kıbrıs Türk Toplumunda bu oranlarda değişimler görülmemektedir. İşsizlik konusunda kaygıda %4 oranında bir azalma olmuşsa da bu işsizliğin en büyük sorunlardan biri olarak yerini korumasına engel teşkil etmemiştir. Suçun Kıbrıs Türk toplumu önündeki en önemli sorun olduğunu düşünen Kıbrıslı Türklerin oranı %28'den %21'e düşmüştür.

Çalışmaya katılan Kıbrıslı Türklerin sadece beşte biri şu anda Kıbrıs Türk Toplumunda işlerin doğru yönde gittiğini belirtmiştir. Buna karşılık %46 oranında Kıbrıslı Türk işlerin yanlış yönde gittiğini ortaya koymuştur.

AB'de işlerin doğru yönde gittiğine inanan Kıbrıslı Türklerin oranı Kıbrıs Türk Toplumunda işlerin iyiye gittiğine inananların oranından (%22) daha yüksektir: %35.

EB 68 çalışmasında Kıbrıslı Türklerin yerel kurumlar arasında en fazla güvendiği kurum polis olmuştur (%82). Siyasi partilere güven %13'te kalmıştır.

	Güveniyorum	Güvenmiyorum
Polis	82%	16%
Dini Kurumlar	64%	29%
Sendikalar	37%	52%
Siyasi Partiler	13%	79%
Tüketici Dernekleri	27%	53%

Kıbrıslı Türklerin Avrupa Birliği ve AB kurumlarına güven oranlarında düşüş yaşanmaya devam ediyor.

Kıbrıslı Türklerin Avrupa Birliğine duyduğu güven düşmeye devam etmektedir. EB 67 çalışmasına kıyasla AB'ye güven oranlarında % 4 oranında bir düşüş gözlemlenmiştir. Kıbrıslı Türklerin AB'ye güven oranının EB 66 çalışmasında %45 olduğu düşünülürse bu düşüşün boyutları da daha kolay anlaşılır.

Kıbrıslı Türklerin Birleşmiş Milletlere duyduğu güven de düşmeye devam etmektedir. EB 66 çalışmasında %42 olan güven oranı EB 68'de %30'a düşmüştür.

Avrupa genelinde Avrupa Komisyonuna duyulan güvensizlik azalmaktadır. (AB 27 ortalaması: %50) Buna karşılık Kıbrıslı Türkler arasında Avrupa Komisyonuna güven %29'la sınırlı kalmıştır.

EB 67 çalışması ile ilk kez ortaya çıkan Kıbrıslı Türkler arasında AB kurumlarına güvensizlik bu çalışmada daha da belirgin bir hal almıştır.

Yine aynı şekilde Avrupa genelinde Avrupa Parlamentosuna güvensizlik azalmaktadır. (AB 27: %55) Buna karşılık Kıbrıslı Türklerin Avrupa Parlamentosuna duydukları güven %33'tür.

Kıbrıslı Türklerin sadece %47'si AB üyeliğini iyi birşey olarak nitelendirmiştir.

AB genelinde AB üyeliğine destek son 10 yılın en yüksek noktasında iken Kıbrıslı Türkler arasında bu destek giderek azalmaktadır. EB 67 çalışmasında AB üyeliğini iyi birşey olarak tanımlayan Kıbrıslı Türklerin oranı %60 iken bu oran EB 68 çalışmasında %13 oranında bir azalma göstermiştir.

Buna karşılık Kıbrıslı Türklerin %59'u Kıbrıs Türk Toplumunun AB üyeliğinden yarar sağlayacağına inanmaktadır.

Kıbrıslı Türklerin %72'si AB'de sesinin dikkate alındığını düşünmemektedir.

Yine aynı şekilde Kıbrıslı Türklerin %72'si AB'de Kıbrıs Türk Toplumunun çıkarlarının dikkate alındığını düşünmemektedir.

Çalışmaya katılan Kıbrıslı Türklerin sadece %41'i AB'nin nasıl çalıştığını anladığını belirtmiştir. Kıbrıs Türk Toplumunun ileride AB'de daha etkili olacağını düşünen Kıbrıslı Türklerin oranı sadece %29'dur.

Kıbrıslı Türklerin üçte ikisi AB'deki siyasi konular hakkında bilgi sahibi olduklarını düşünmemektedirler.

Kıbrıslı Türkler genellikle AB içerisinde politikaların ulusal hükümetler tarafından belirlenmesini destekliyorlar. Buna karşılık bilimsel ve teknolojik araştırma, terörle mücadele, zor durumda olan bölgelere ekonomik yardım ve ekonomi konularında politikaların AB ile birlikte belirlenmesine sıcak bakmaktadırlar.

Kıbrıslı Türklerin bu yaklaşımına karşılık AB genelinde vatandaşlar bir çok konuda kararların AB içerisinde alınması yönünde tercih belirtmişlerdir.

Medya ve Avrupa Birliđi

Çalıřmaya katılan Kıbrıslı Türklerin %41'i televizyon kanallarının AB hakkında yeterince bahsettiđini, %30'u çok fazla, %22'si ise çok az bahsettiđini belirtmiřtir.

Yine aynı řekilde, çalıřmaya katılan Kıbrıslı Türklerin %43'ü radyo istasyonlarının AB hakkında yeterince bahsettiđini, %18'i çok fazla, %26'sı ise çok az bahsettiđini belirtmiřtir

Çalıřmaya katılan Kıbrıslı Türklerin %40'ı basının AB hakkında yeterince haber yaptığını, %30'u çok fazla, %20'si ise çok az haber yaptığını belirtmiřtir.

Çalıřmaya katılan Kıbrıslı Türkler'in %41'i televizyon kanallarının AB hakkında çok olumlu bahsettiđini, %27'si objektif olduklarını, %22'si ise çok negatif olduklarını belirtmiřtir.

Aynı řekilde çalıřmaya katılan Kıbrıslı Türkler'in %30'u radyo istasyonlarının AB hakkında objektif olduklarını, %28'i çok olumlu olduklarını, %22'si ise çok negatif olduklarını belirtmiřtir.

Çalıřmaya katılan Kıbrıslı Türklerin %39'u televizyon kanalları ile benzer bir řekilde basının da AB hakkında çok olumlu bahsettiđini, % 24'ü basını bu konuda objektif bulunduđunu, % 23'ü ise çok negatif bulunduđunu belirtmiřtir.

Yerel medya kurumları arasında Kıbrıslı Türkler en fazla televizyona güven duyduklarını belirtmiřlerdir.

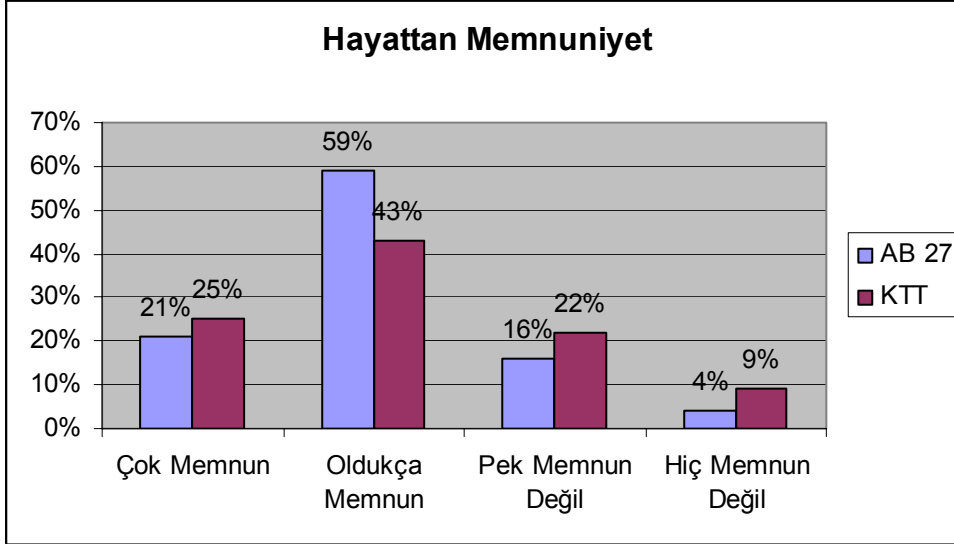
Çalıřmaya katılan Kıbrıslı Türklerin %49'u yerel medya arasında televizyona güvendiđini belirtmiřtir. Radyoya güven %47 ile ikinci, basına güven ise %44 ile üçüncü sıradadır. En az güven duyulan medya kanalı olarak internetin gösterilmesi (%28) Kıbrıslı Türklerin internet kullanımı ile paralel olarak internete henüz çok fazla güvenemediđini de ortaya koymaktadır.

	Güveniyorum	Güvenmiyorum
Basın	44%	51%
Radyo	47%	45%
Televizyon	49%	47%
İnternet	28%	32%

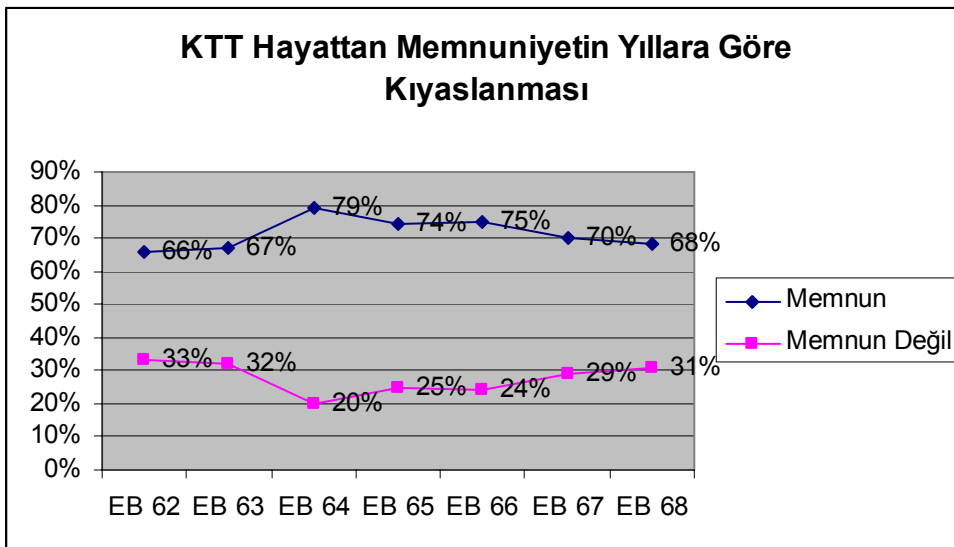
GENEL SONUÇLAR

Hayattan Memnuniyet

Çalışmaya katılan Kıbrıslı Türklerin çoğunluğu (%68) hayatından memnun olduğunu belirtmiştir. Buna karşılık Kıbrıslı Türkler arasında hayatından memnun olduğunu belirten kesimin oranı AB 27 ortalamasının (%80) altında kalmıştır.

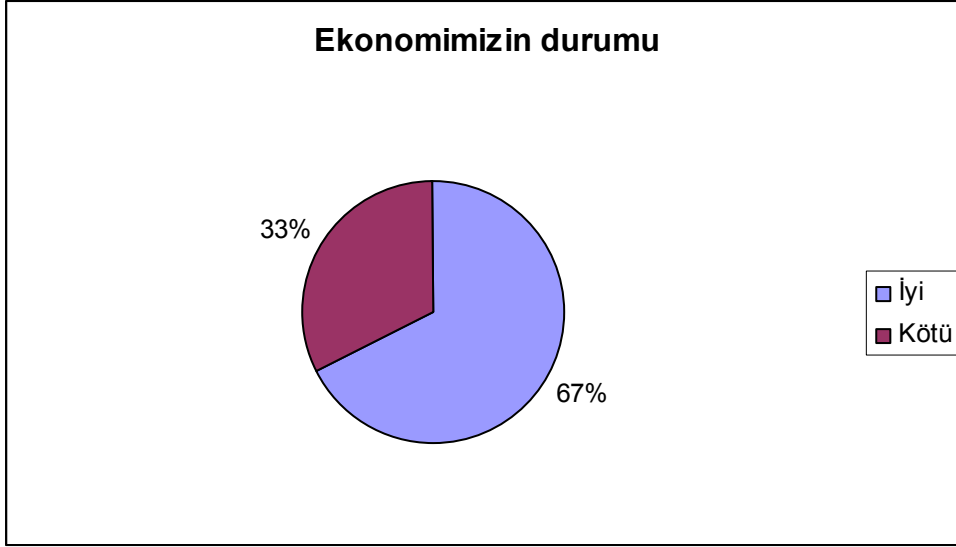


Yine aynı şekilde geçmiş Eurobarometer çalışmaları ile kıyaslandığı zaman Kıbrıslı Türklerin hayatlarından memnun olma oranlarındaki düşüş EB 68 çalışmasında da devam etmiştir. EB 64 çalışmasında Kıbrıs adası içerisindeki siyasi hareketlenmeden kaynaklanan bir iyimser beklenti içerisine giren Kıbrıslı Türkler, aynı dönem içerisinde yaşanan ekonomik hareketlenme ile hayattan memnuniyet oranlarının %79'a sıçradığı bir dönem yaşamıştır. Daha sonra bu dönemde oluşan beklentilerin gerçekleşmemesi ile birlikte Kıbrıslı Türklerin hayattan memnuniyet oranlarında istikrarlı bir düşüş gözlemlenmiştir ve bu düşüş EB 68 çalışmasında da devam etmiştir.

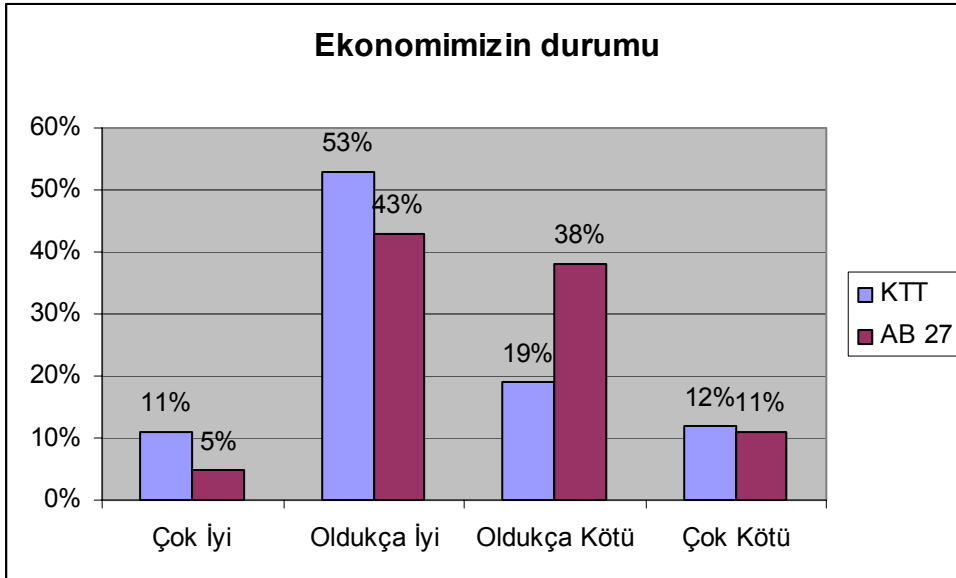


Kıbrıs Türk Toplumunda Ekonominin Durumu

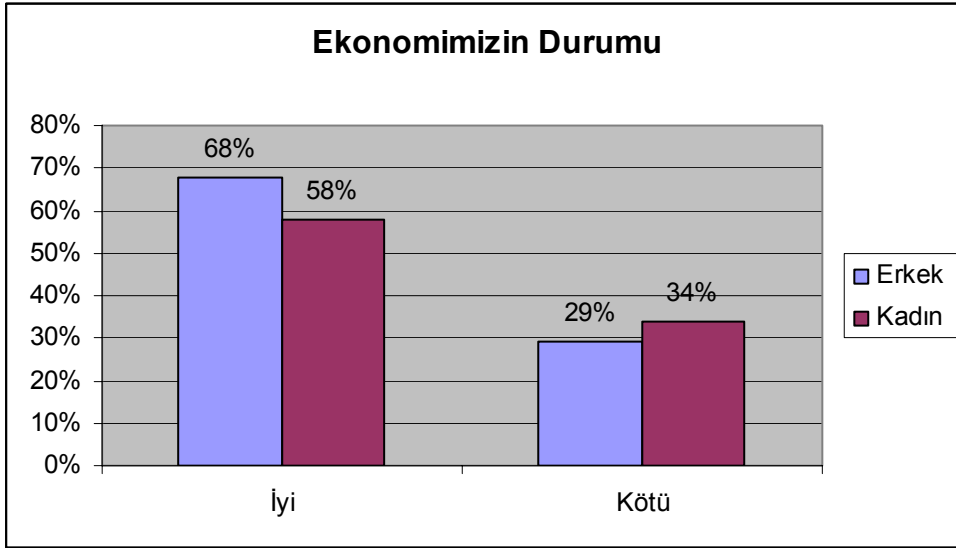
Ankete katılan Kıbrıslı Türklerin büyük bir çoğunluğu (3'te 2'si) Kıbrıs Türk toplumunda ekonominin durumunu 'iyi' olarak nitelendirmiştir. Ankete katılan Kıbrıslı Türklerin %11'i Kıbrıs Türk Toplumunun ekonomik durumunun çok iyi, %52'si oldukça iyi, %19'u oldukça kötü ve %12'si ise çok kötü bulunduğunu belirtmiştir.



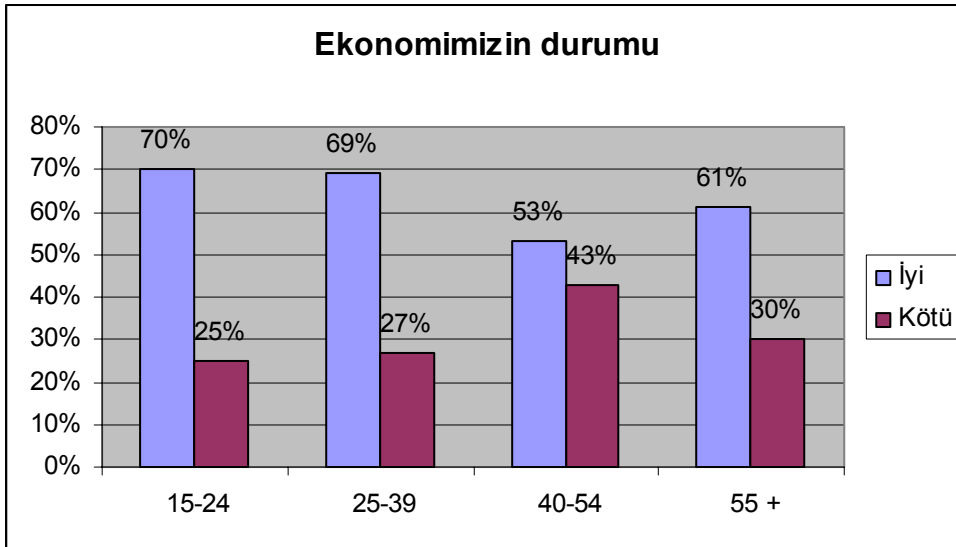
AB 27 ortalaması ile kıyaslandığı zaman Kıbrıslı Türkler diğer AB vatandaşlarına kıyasla kendi ekonomilerinin durumunun daha iyi olduğunu düşünmektedirler. EB 68 çalışmasında Avrupa genelinde ekonomi konusunda iyi hissetme oranlarında daha önceki çalışmalara kıyasla bir düşüş yaşanmıştır (%4). AB 27 ortalamasına göre Avrupalılar kendi ulusal ekonomilerinin durumunu %48 oranında iyi, %49 oranında kötü olarak nitelendirmişlerdir. Bu konuda Kıbrıslı Türkler arasında Avrupa genelinde yaşanan oranda bir düşüş gözlemlenmemiştir. Bir önceki Standard Eurobarometer çalışması olan EB 67'ye kıyasla ekonomik durumun değerlendirmesinde Kıbrıslı Türkler arasındaki 'iyi hissetme oranında' sadece %1 oranında bir düşüş gözlemlenmiştir.



Ayrıca bu çalışmada Kıbrıslı Türk erkeklerin kadınlara kıyasla ekonominin durumunu daha iyi olarak nitelendirdiğini görmekteyiz.









Yine aynı şekilde Kıbrıslı Türk gençler, 39 yaş üzeri kesime kıyasla ekonominin durumunun daha iyi olduğunu ortaya koymaktadırlar.

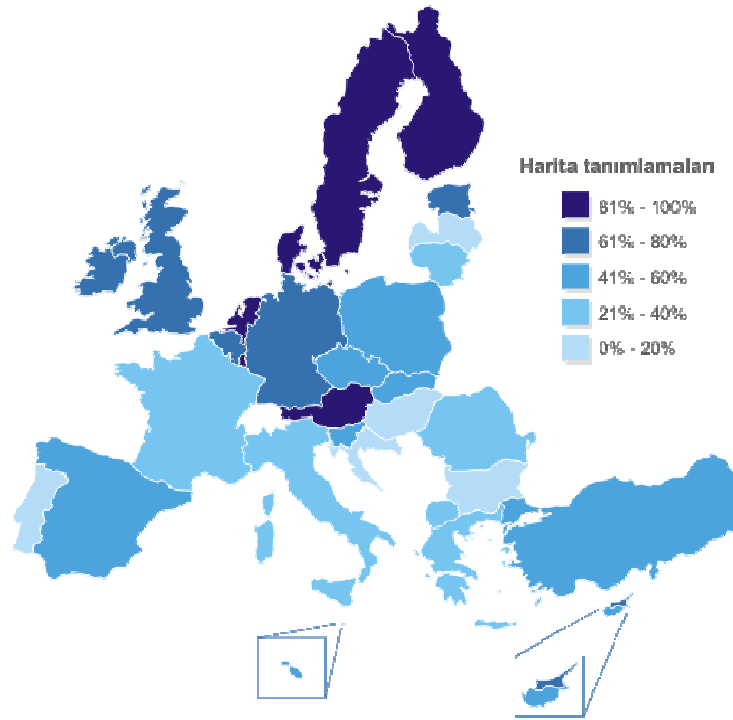


Soru: QA4. 1. Şimdi okuyacaklarınızın her biri ile ilgili mevcut durumu nasıl değerlendiriyorsunuz?

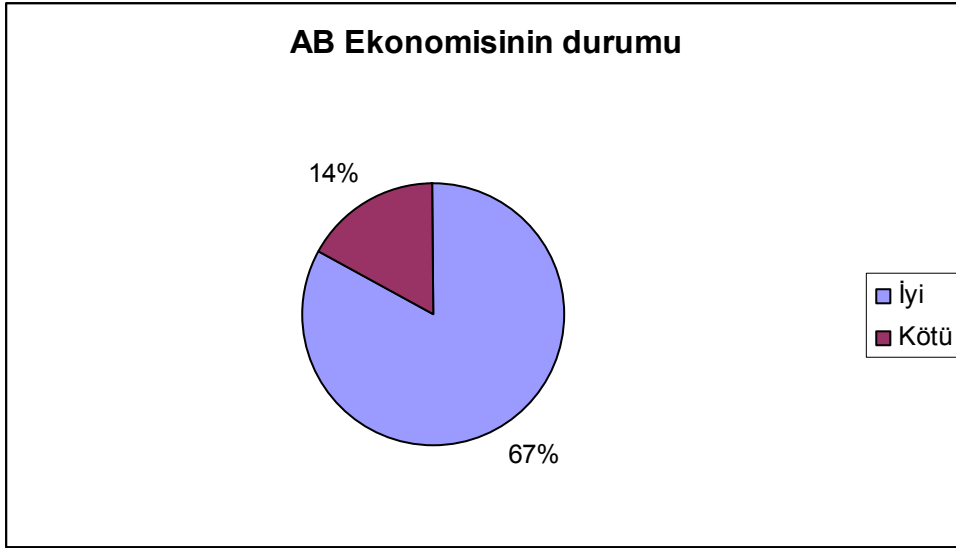
Seçenek: (MİLLİYET) Ekonomisinin durumu

Yanıtlar: Çok iyi + Oldukça iyi

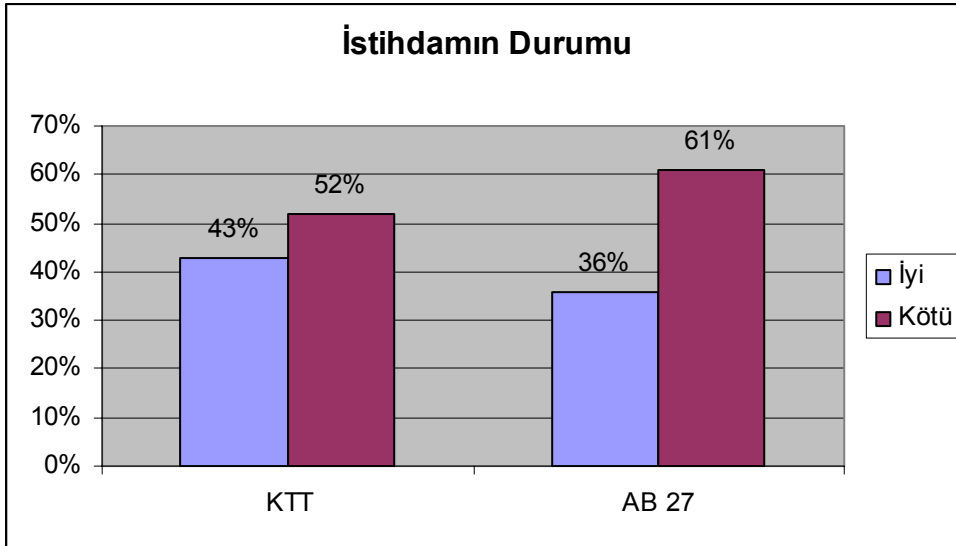
	DK	97%
	FI	91%
	NL	88%
	SE	86%
	AT	83%
	LU	81%
	IE	76%
	DE	67%
	EE	67%
	BE	65%
	UK	63%
	SI	58%
	CY*	53%
	ES	50%
	MT	50%
	AB27	48%
	PL	47%
	SK	45%
	CZ	42%
	LT	31%
	RO	26%
	EL	24%
	FR	24%
	IT	23%
	BG	17%
	LV	16%
	PT	10%
	HU	8%
* CYP JK - 164*		
	TR	46%
	FM	32%
	HR	18%



Buna paralel olarak, çalışmaya katılan Kıbrıslı Türklerin %67'si AB ekonomisinin durumunun iyi olduğunu belirtmiştir. Bu konuda görüş belirtmeyen önemli oranda bir kesim (%19) olduğu düşünülürse Kıbrıslı Türklerin AB ekonomisi hakkında pek fazla bilgi sahibi olmadığı da ortaya çıkmaktadır.




Kıbrıslı Türklerin %52'si Kıbrıs Türk Toplumunda istihdamın durumunun kötü olduğunu belirtmiştir. Bir başka deyişle genel olarak ekonominin durumunun iyi olduğunu düşünen Kıbrıslı Türklerin oranı %67 iken, aynı çalışmada istihdamın durumunun iyi olduğunu düşünen Kıbrıslı Türklerin oranı sadece % 43'tür. Kıbrıslı Türkler arasında istihdamın durumundan en fazla şikayetçi olan kesim ise 40-54 yaş arasındaki kesimdir.

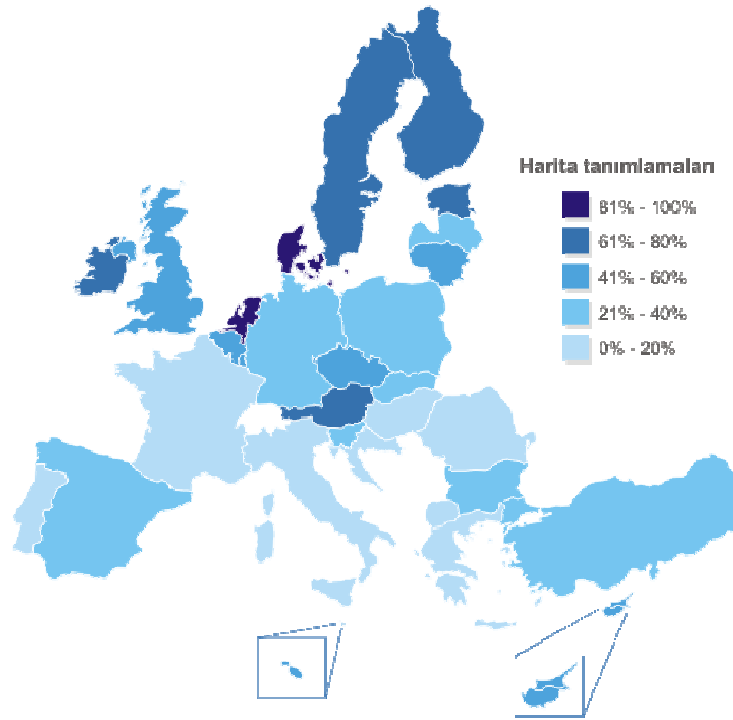


Soru: QA4.4. Şimdi okuyacaklarınızın her biri ile ilgili mevcut durumu nasıl değerlendiriyorsunuz?

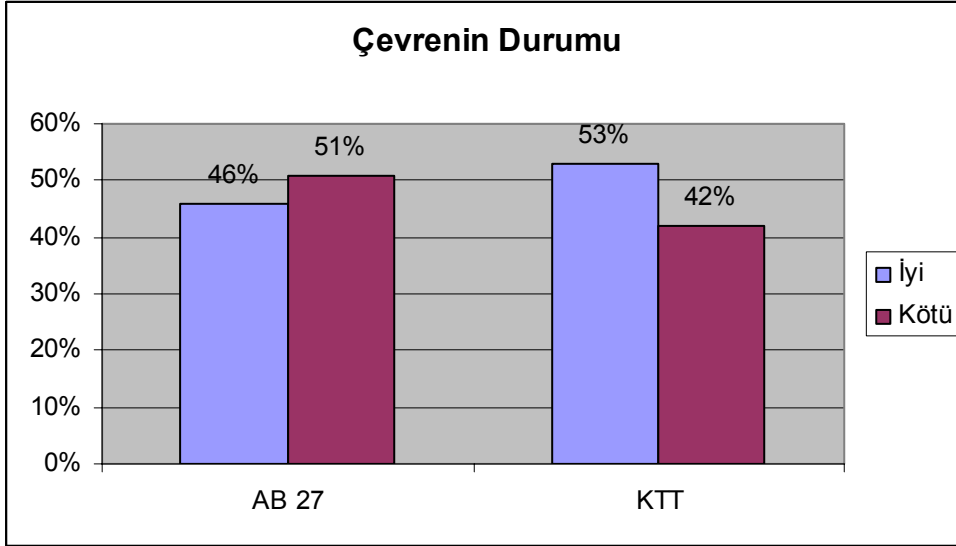
Seçenek: ÜLKEMİZ'deki iş / İstihdam durumu

Yanıtlar: Çok iyi + Oldukça iyi

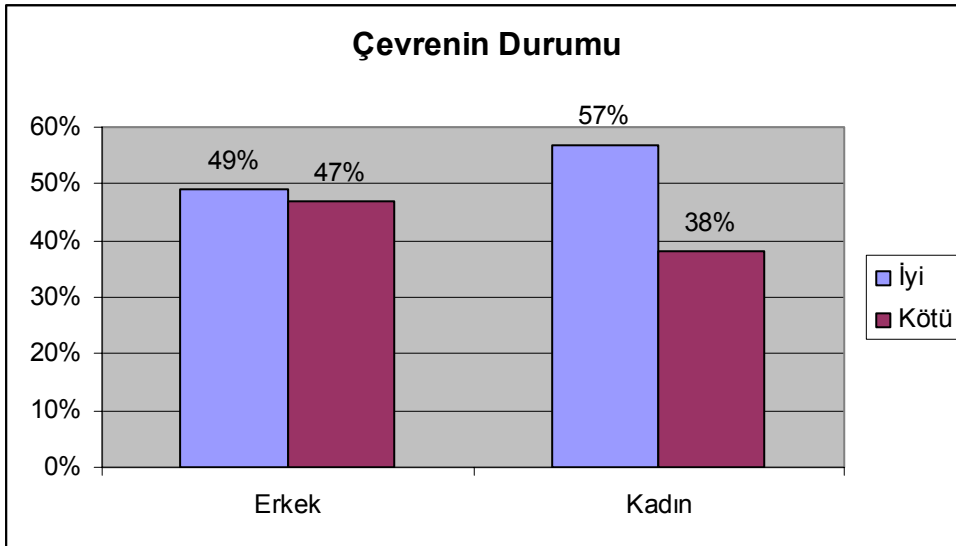
	DK	93%
	NL	91%
	SE	79%
	FI	76%
	IE	72%
	AT	66%
	EE	62%
	UK	56%
	LU	55%
	BE	52%
	LT	50%
	CZ	46%
	MT	46%
	CY*	45%
	ES	39%
	LV	38%
	AB27	36%
	PL	34%
	SI	32%
	DE	31%
	SK	26%
	BG	22%
	RO	20%
	IT	19%
	FR	17%
	EL	12%
	HU	8%
	PT	5%
* CYP JK - 43%		
	TR	23%
	HR	11%
	FM	11%



Kıbrıslı Türklerin çoğunluğu (%53) Kıbrıs Türk toplumunda çevrenin durumunun iyi olduğunu belirtmiştir. AB 27 ortalaması ile kıyaslandığı zaman Kıbrıslı Türkler arasında çevrenin durumu hakkında 'iyi hissetme oranının' Avrupa geneline göre daha yüksek olduğunu görmekteyiz. Buna ek olarak Kıbrıslı Türkler arasında çevrenin durumunun iyi olduğuna inanan kesimin oranında EB 66 çalışmasına kıyasla %2 oranında bir artış olduğu da gözlemlenmiştir.

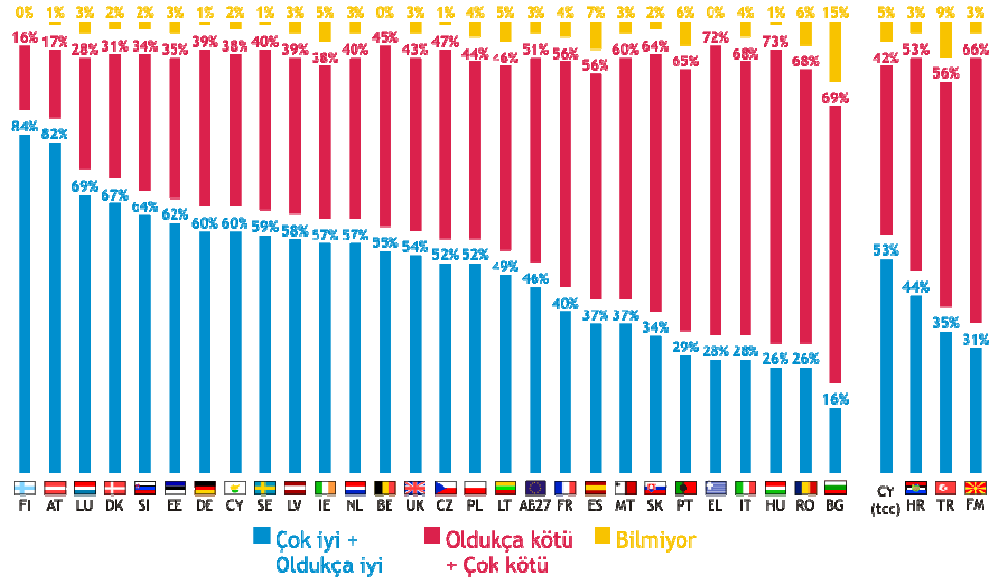


Çalışmaya katılan Kıbrıslı Türk erkekler kadınlara kıyasla çevrenin durumunun daha kötü olduğunu düşünmektedirler.

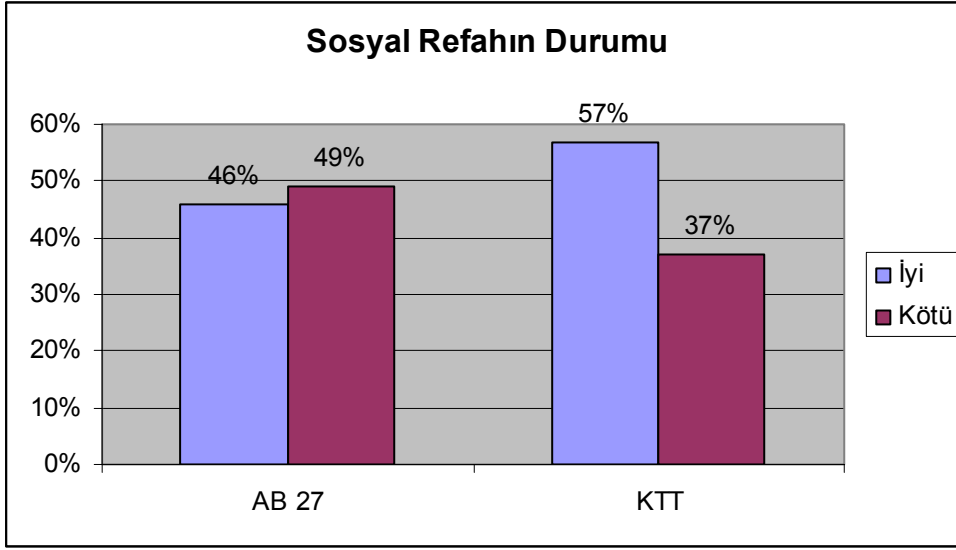


Soru: QA4.5. Şimdi okuyacaklarımın her biri ile ilgili mevcut durumu nasıl değerlendiriyorsunuz?

Seçenek: (ÜLKEMİZ)'de çevrenin durumu



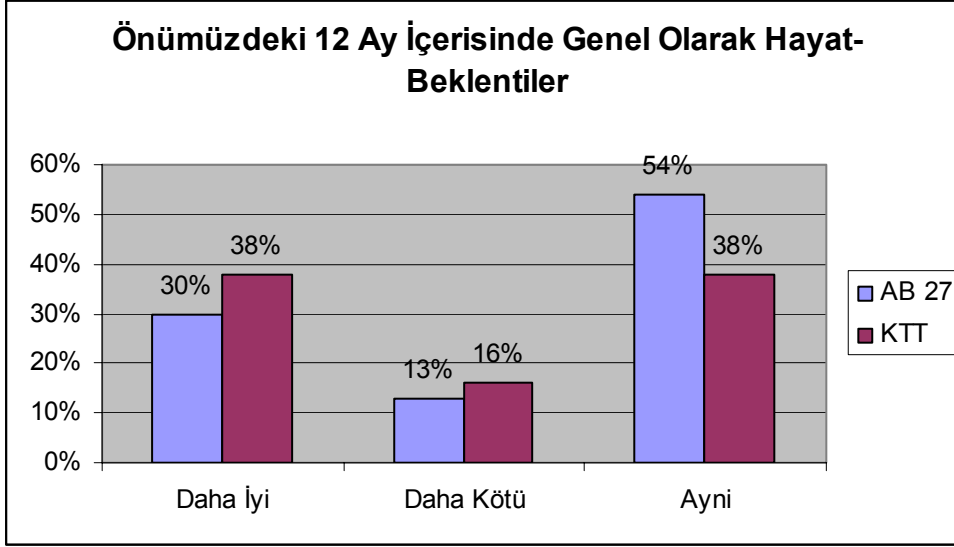
Kıbrıslı Türklerin %57'si toplum genelinde sosyal refahın 'iyi' durumda olduğunu düşünmektedir. Çalışmaya katılan Kıbrıslı Türkler'in %10'u sosyal refahı çok iyi, %47'si oldukça iyi, %23'ü oldukça kötü ve %14'ü ise çok kötü bulduğunu belirtmiştir.



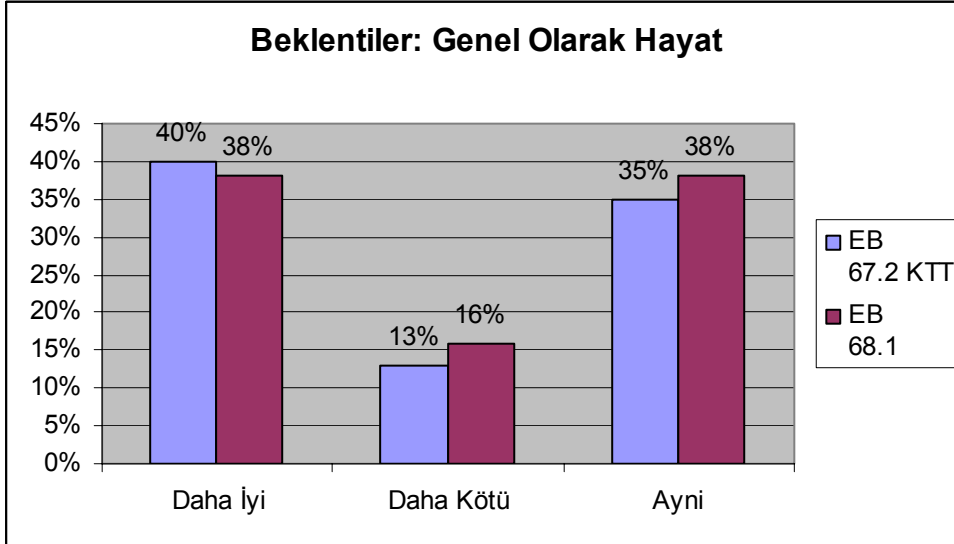
EB 67 çalışmasına kıyasla sosyal refahın iyi olduğunu düşünen Kıbrıslı Türklerin oranında %3'lük bir düşüş gözlemlenmiştir.

Beklentiler: Genel Olarak Hayat

Kıbrıslı Türklerin çoğunluğu önümüzdeki 12 ay içerisinde hayatlarının genel olarak daha iyiye gitmesini veya aynı kalmasını (%76) beklemektedirler. Hayatın daha kötüye gideceğini bekleyen Kıbrıslı Türklerin oranı sadece %16'dır. Önümüzdeki 12 ay içerisinde hayat daha iyi olacak diyen Kıbrıslı Türklerle aynı kalacak diyen Kıbrıslı Türklerin oranı eşittir: %38.



EB 67 çalışmasına kıyasla genel olarak hayatın önümüzdeki 12 ay içerisinde daha iyi olacağını düşünen Kıbrıslı Türklerin oranında %2'lik bir azalma gözlemlenmiştir.



Bu rakamlar kullanılarak 'iyimserlik endeksi' denilen bir endeks belirlemek de mümkündür. Bu endeks, hayatın daha iyi olacağını düşünenlerin oranından daha kötü olacağını düşünenlerin oranını çıkartarak belirlenmektedir. AB genelinde 17 olan bu sayının Kıbrıslı Türkler için 22 olduğu düşünülürse, Kıbrıslı Türklerin AB ortalamasının üzerinde bir iyimserliğe sahip olduğunu söyleyebiliriz.

Avrupa genelinde çoğunluk (%54) hayatın aynı kalacağı görüşünü taşımaktadır. EB 67 çalışmasına kıyasla Avrupa genelinde iyimserlik oranlarında önemli düşüşler gözlemlenmiştir. Bahar 2007'de AB iyimserlik endeksi 26 iken bu çalışmada 17'ye düşmüştür.

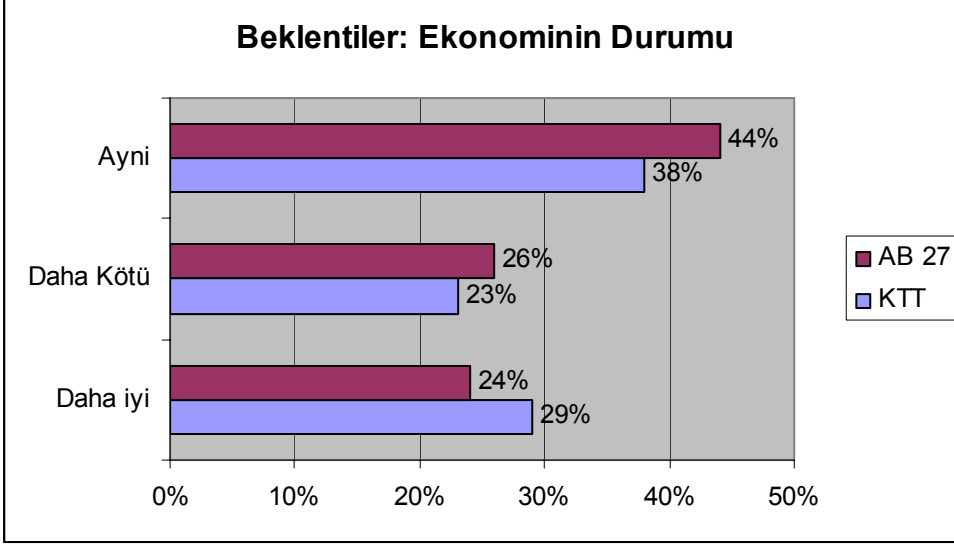
Önümüzdeki 12 ay için beklentiler...

	Daha İyi	Daha Kötü	Aynı	İyimserlik Endeksi
Genel Olarak Hayat	38%	16%	38%	22
Ekonomimizin Durumu	29%	23%	38%	6
Evin Mali Durumu	34%	18%	40%	16
KTT'da İstihdam	27%	27%	35%	0
Kişisel İş Durumu	27%	11%	54%	16
AB'de Ekonomik Durum	37%	13%	16%	24

Çalışmaya katılan Kıbrıslı Türklerin en yüksek iyimserlik endeksine sahip oldukları alan AB'de ekonomik durumdur. Kıbrıs Türk Toplumunda istihdam konusunda ise iyimserlik endeksi sıfırdır. Önümüzdeki 12 ay içerisinde Kıbrıs Türk Toplumunda istihdam daha iyi olacak ve daha kötü olacak diyenlerin oranı eşittir: %27. Kıbrıslı Türkler EB 68'de de diğer çalışmalara benzer tepkiler göstermişler ve bireysel konularda daha iyimser, toplumsal konularda ise daha kötümser bir tablo çizmişlerdir.

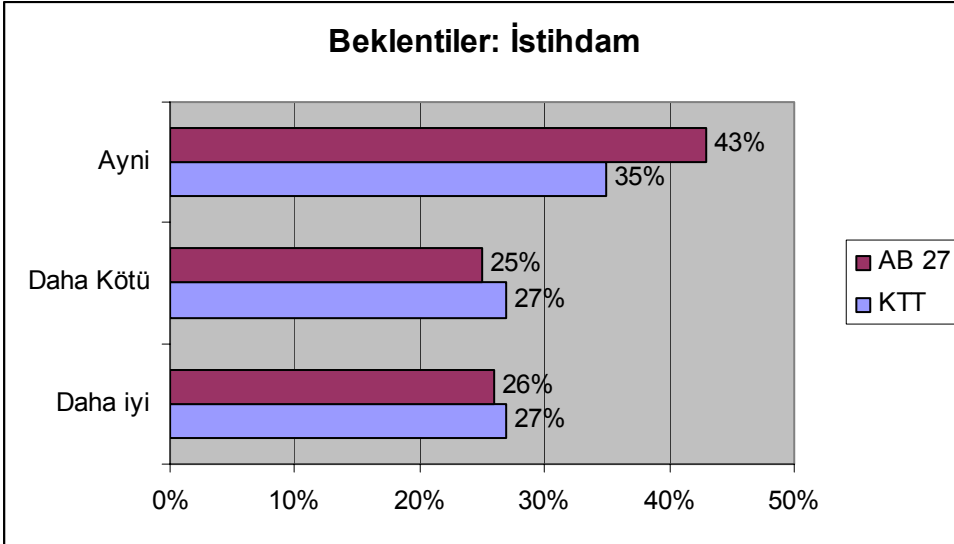
Beklentiler: Ekonominin Durumu

AB 27 genelinde ekonominin durumu hakkındaki iyimserlik endeksi -2 iken Kıbrıslı Türklerin aynı konudaki iyimserlik endeksinin 6 olması Avrupa geneline kıyasla Kıbrıslı Türklerin ortalamanın üzerinde bir iyimserliğe sahip olduklarını ortaya koymaktadır.



Beklentiler: İstihdam

Avrupa genelinde ekonomi ile istihdam konusunda beklentiler paralel iken Kıbrıs Türk toplumunda ekonomik iyimserlik yüksek, istihdam konusunda ise iyimserlik düşüktür.



Kıbrıs Türk Toplumı Önündeki Sorunlar

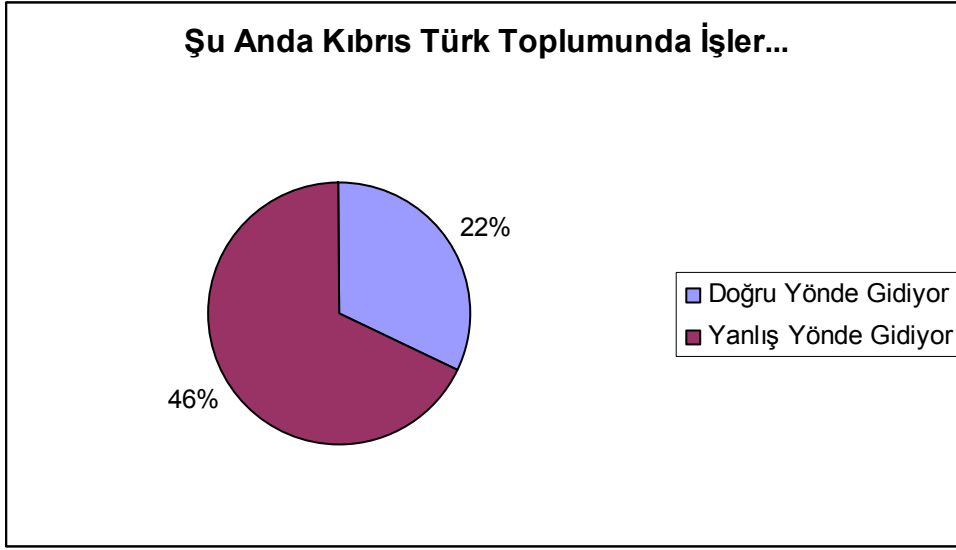
Kıbrıs Türk Toplumunun şu anda karşı karşıya olduğu en önemli iki konu Kıbrıs konusu ve işsizliktir.

	KTT-2007	KTT-2006
Kıbrıs Konusu	44%	33%
İşsizlik	32%	36%
Ekonomik Durum	32%	31%
Suç	21%	28%
Enflasyon	14%	8%
Vergiler	10%	8%
Eğitim Sistemi	8%	9%
Göç	7%	6%
Sağlık Sistemi	6%	6%
Enerji ile ilgili konular	4%	5%
Terör	3%	3%
Çevrenin Korunması	3%	5%
Konut Sorunu	2%	8%
Emeklilik	2%	1%

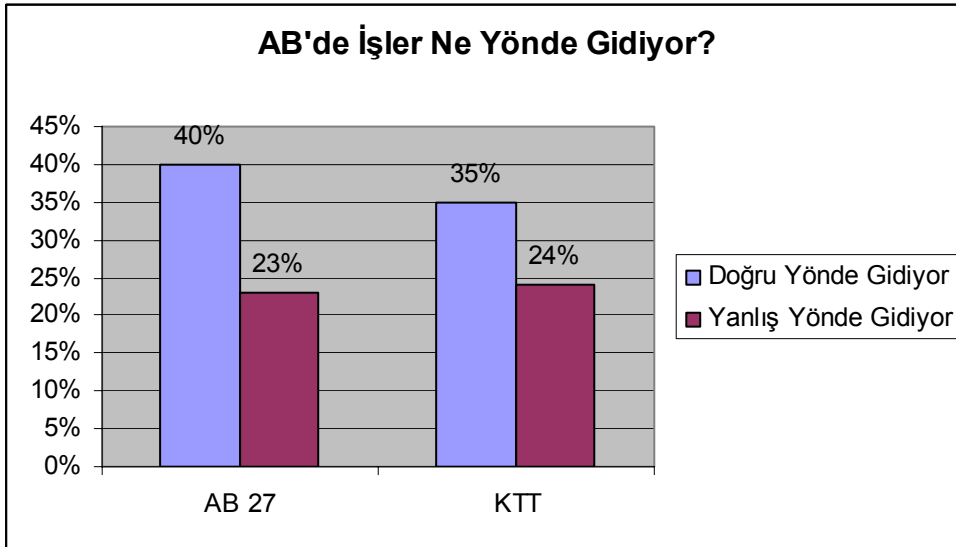
Diğer sorularla paralel olarak Kıbrıslı Türkler Kıbrıs Türk Toplumunun şu anda karşı karşıya olduğu en önemli sorunları Kıbrıs sorunu (%44), işsizlik (%32) ve ekonomik durum (%32) olarak sıralamışlardır. Bir önceki Eurobarometer çalışmasında (EB 67) önem sırasında ikinci konuma düşen Kıbrıs sorunu, bu çalışmada önem kazanarak Kıbrıslı Türkler önündeki en önemli sorun olma özelliğini yeniden kazanmıştır. Avrupa genelinde enflasyon ile ilgili kaygılarda artış, (EB 66: %16, EB 68: %26) işsizlik konusunda ise bir azalma (EB 66: %40, EB 68: %27) gözlemlenirken, Kıbrıs Türk Toplumunda bu oranlarda değişimler görülmemektedir. İşsizlik konusunda kaygıda %4 oranında bir azalma olmuşsa da bu işsizliğin en büyük sorunlardan biri olarak yerini korumasına engel teşkil etmemiştir.

Suçun Kıbrıs Türk toplumu önündeki en önemli sorun olduğunu düşünen kıbrıslı Türklerin oranı %28'den %21'e düşmüştür.

Çalışmaya katılan Kıbrıslı Türklerin sadece beşte biri şu anda Kıbrıs Türk toplumunda işlerin doğru yönde gittiğini belirtmiştir. Buna karşılık %46 oranında Kıbrıslı Türk işlerin yanlış yönde gittiğini ortaya koymuştur.



AB'de işlerin doğru yönde gittiğine inanan Kıbrıslı Türklerin oranı Kıbrıs Türk toplumunda işlerin gittiğine inananların oranından (%22) daha yüksektir: %35.

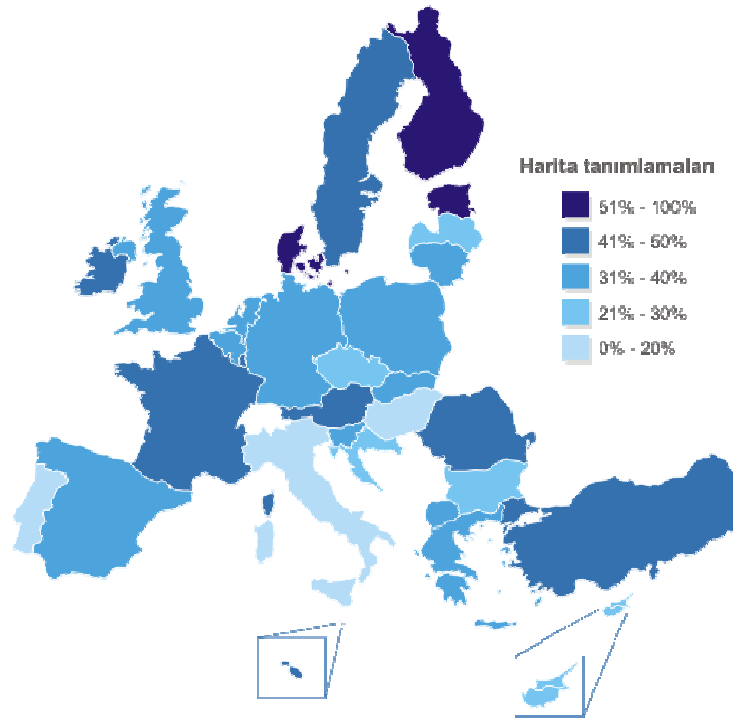


Soru: QA7.1. Sizce, řu anda,’de iřler, genel olarak, doęru ynde mi yoksa yanřıř ynde mi ilerliyor?

Seenek: (LKEMİZ)

Yanıtlar: İřler doęru ynde ilerliyor

	DK	59%
	EE	56%
	FI	51%
	LU	48%
	MT	48%
	IE	47%
	SE	44%
	RO	44%
	AT	43%
	FR	42%
	DE	39%
	ES	39%
	LT	39%
	NL	37%
	EL	35%
	SI	35%
	AB27	34%
	SK	34%
	UK	32%
	BE	31%
	PL	31%
	CZ	29%
	LV	26%
	BG	25%
	CY*	22%
	PT	18%
	IT	16%
	HU	12%
* CYPJK - 122%		
	TR	48%
	FM	38%
	HR	30%

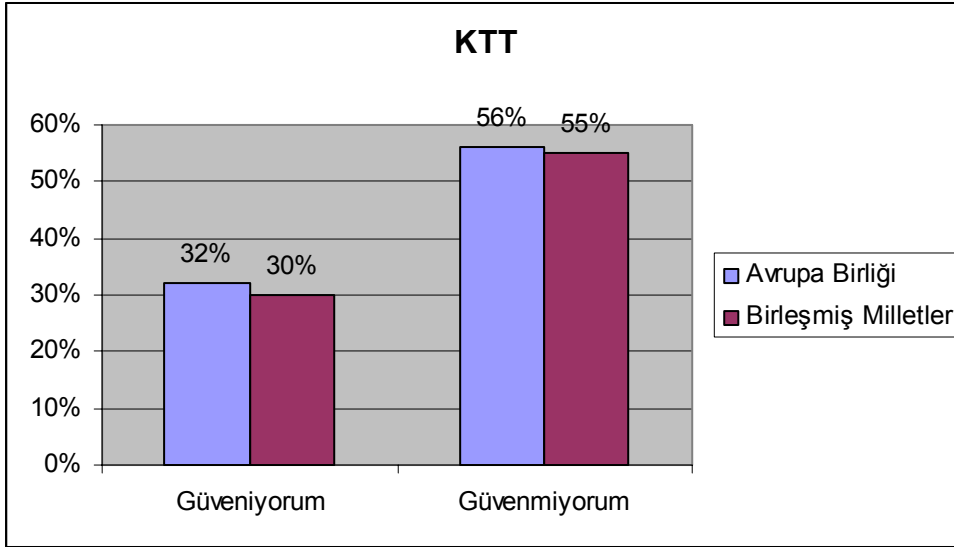


Yerel Kurumlara Güven

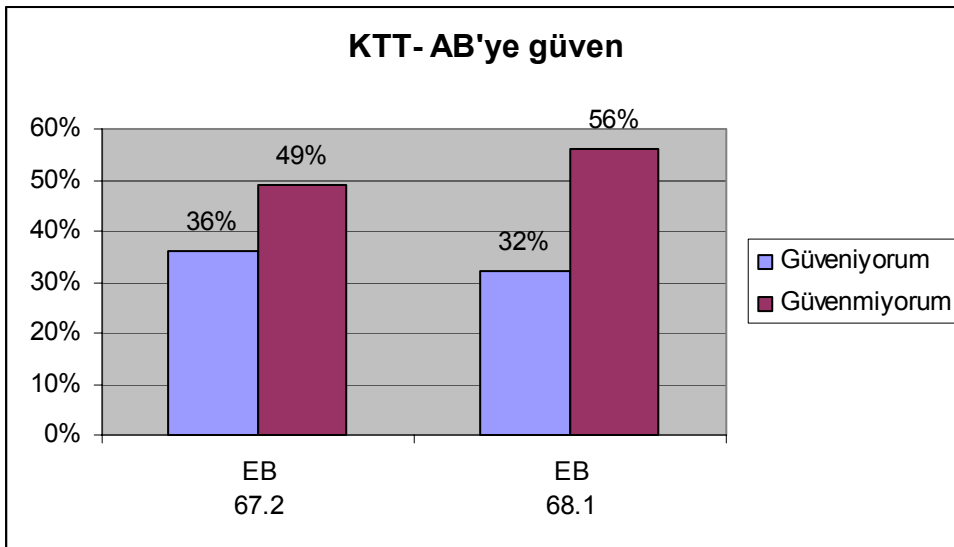
EB 68 çalışmasında Kıbrıslı Türklerin en fazla güvendiği kurum polis olmuştur (%82). Siyasi partilere güven %13'te kalmıştır.

	Güveniyorum	Güvenmiyorum
Polis	82%	16%
Dini Kurumlar	64%	29%
Sendikalar	37%	52%
Siyasi Partiler	13%	79%
Tüketici Dernekleri	27%	53%

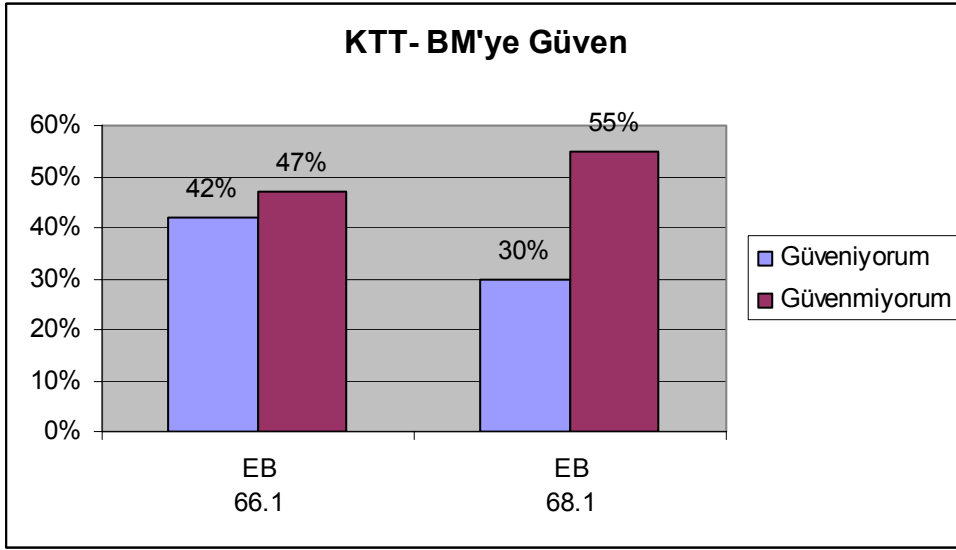
Avrupa Birliği ve Birleşmiş Milletlere Güven



Kıbrıslı Türklerin Avrupa Birliğine duyduğu güven düşmeye devam etmektedir. EB 67 çalışmasına kıyasla AB'ye güven oranlarında % 4 oranında bir düşüş gözlemlenmiştir. Kıbrıslı Türklerin AB'ye güven oranının EB 66 çalışmasında %45 olduğu düşünülürse bu düşüşün boyutları da daha kolay anlaşılır.



Kıbrıslı Türklerin Birleşmiş Milletlere duyduğu güven de düşmeye devam etmektedir. EB 66 çalışmasında %42 olan güven oranı EB 68'de %30'a düşmüştür.



AB Üyeliği

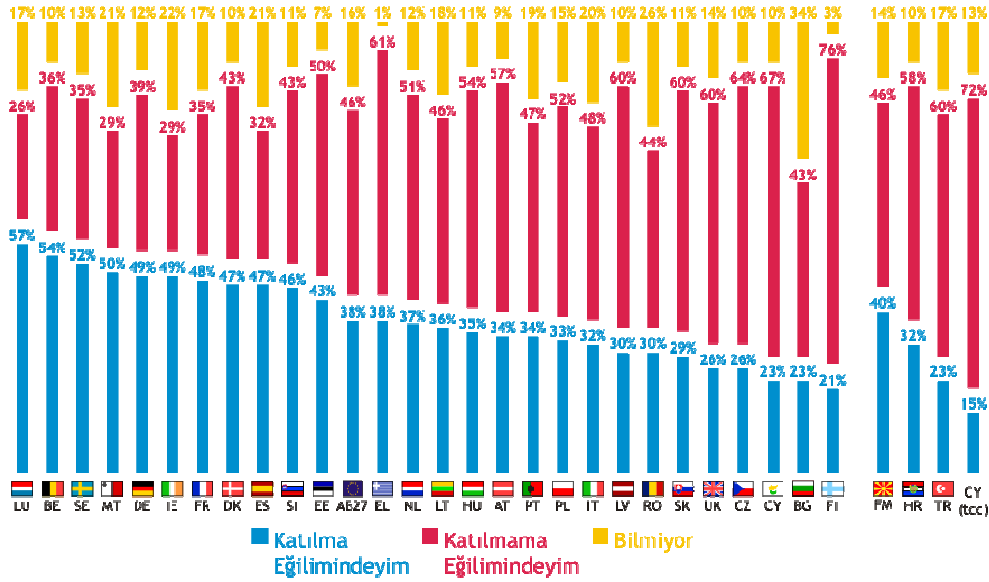
Kıbrıslı Türklerin sadece %47'si AB üyeliğini iyi birşey olarak nitelendirmiştir. AB genelinde AB üyeliğine destek son 10 yılın en yüksek noktasında iken Kıbrıslı Türkler arasında bu destek giderek azalmaktadır. EB 67 çalışmasında AB üyeliğini iyi birşey olarak tanımlayan Kıbrıslı Türklerin oranı %60 iken bu oran EB 68 çalışmasında %13 azalma göztermiştir.

Buna karşılık Kıbrıslı Türklerin %59'u Kıbrıs Türk Toplumunun AB üyeliğinden yarar sağlayacağına inanmaktadır.

Kıbrıslı Türklerin %72'si AB'de sesinin dikkate alındığını düşünmemektedir.

Soru: QA9a.4. Size okuyacağım her bir ifadeye katılma eğiliminde olup olmadığınızı belirtebilir misiniz?

Seçenek: (ÜLKEMİZ)'in çıkarları Avrupa Birliği'nde oldukça dikkate alınmaktadır



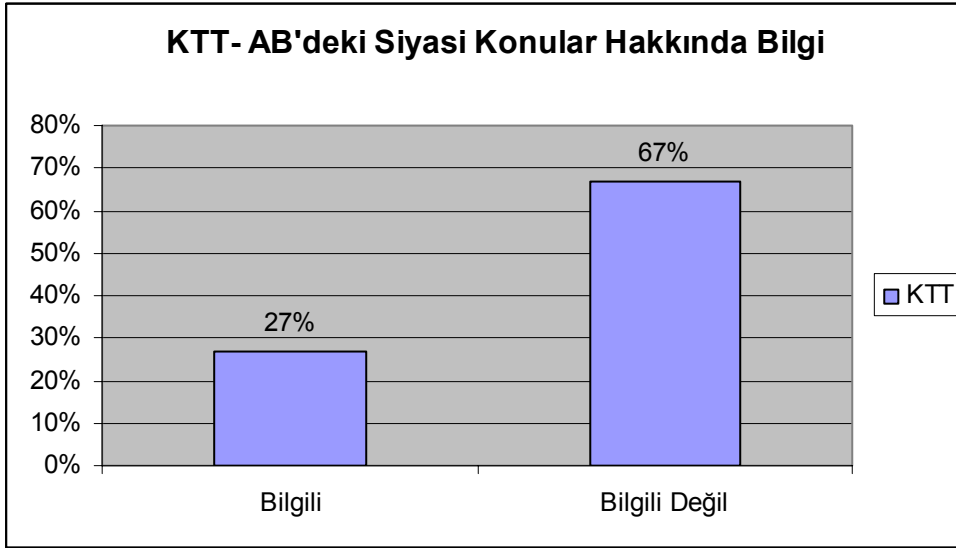
Yine aynı şekilde Kıbrıslı Türklerin %72'si AB'de Kıbrıs Türk Toplumunun çıkarlarının dikkate alındığını düşünmemektedir.

	Katılıyorum	Katılmıyorum
AB'de sesim dikkate alınıyor	16%	72%
Toplumumuzun çıkarları AB'de dikkate alınıyor	15%	72%
En büyük ülkeler AB içerisinde en fazla güce sahiptir	42%	33%
AB'nin nasıl çalıştığını anlıyorum	41%	35%
Toplumumuz ileride daha etkili olacaktır	29%	51%

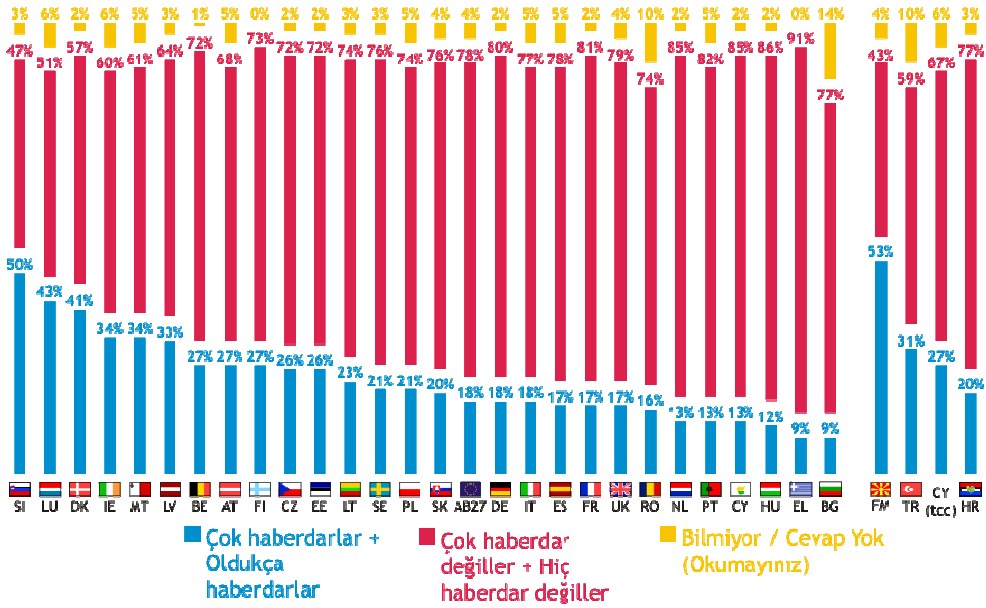
Çalışmaya katılan Kıbrıslı Türklerin sadece %41'i AB'nin nasıl çalıştığını anladığını belirtmiştir. Kıbrıs Türk Toplumunun ileride AB'de daha etkili olacağını düşünen Kıbrıslı Türklerin oranı sadece %29'dur.

AB Politikaları

Kıbrıslı Türklerin üçte ikisi AB'deki siyasi konular hakkında bilgi sahibi olduklarını düşünmemektedirler.



Soru: QA19. Genel olarak, (ÜLKEMİZ)'de insanların, Avrupa'daki siyasi meselelerden haberdar olduklarını mı, haberdar olmadıklarını mı düşünüyorsunuz?



Kıbrıslı Türkler genellikle AB içerisinde politikaların ulusal hükümetler tarafından belirlenmesini destekliyorlar. Buna karşılık bilimsel ve teknolojik araştırma, terörle mücadele, zor durumda olan bölgelere ekonomik yardım ve ekonomi konularında politikaların AB ile birlikte belirlenmesine sıcak bakmaktadırlar.

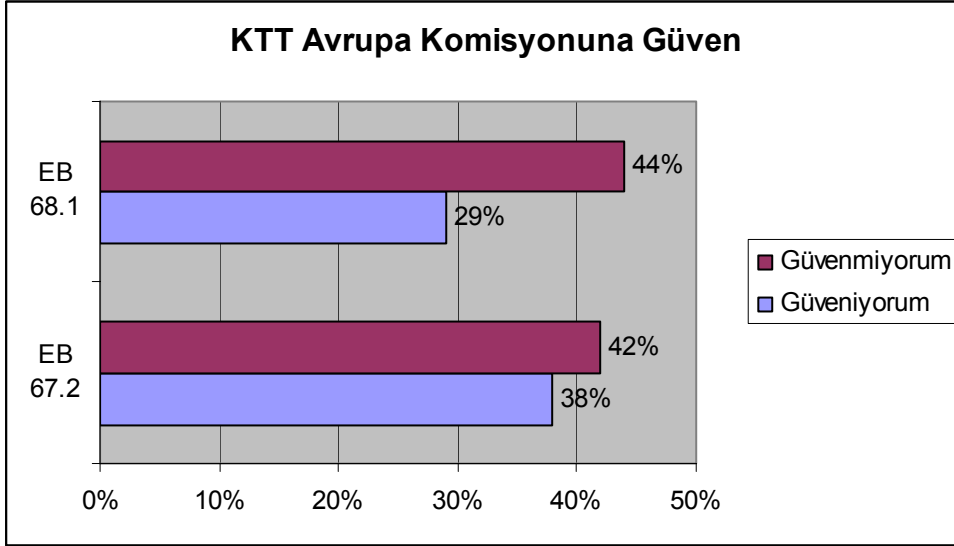
Kıbrıslı Türklerin bu yaklaşımına karşılık AB genelinde vatandaşlar bir çok konuda kararların AB içerisinde alınması yönünde tercih belirtmişlerdir.

	Ulusal hükümetler	Avrupa Birliği içinde birlikte
Suçla mücadele	66%	26%
Vergi	72%	19%
İşsizlikle mücadele	59%	34%
Terörle mücadele	49%	43%
Savunma /Dışişleri	62%	29%
Göç	63%	28%
Eğitim sistemi	56%	37%
Emeklilik	66%	26%
Çevrenin korunması	61%	30%
(BÖLÜM A) Sağlık ve sosyal refah politikaları	63%	33%
(BÖLÜM B) Sağlık politikaları	58%	26%
(BÖLÜM B) Sosyal refah politikaları	59%	26%
Tarım ve balıkçılık	68%	23%
Tüketicinin korunması	65%	26%
Bilimsel ve teknolojik araştırma	47%	44%
Ekonomik zorlukla karşı karşıya olan bölgelere destek	48%	43%
Enerji	56%	34%
Rekabet	63%	27%
Taşımacılık	65%	25%
Ekonomi	50%	42%
Enflasyonla mücadele	53%	35%

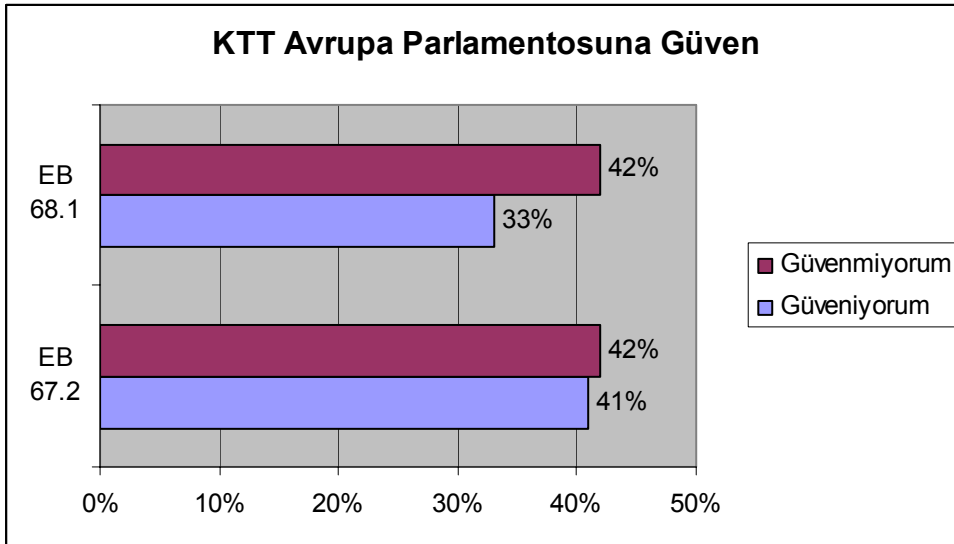
AB Kurumları ile İlgili Görüşler

Avrupa genelinde Avrupa komisyonuna duyulan güvensizlik azalmaktadır. (AB 27 ortalaması: %50) Buna karşılık Kıbrıslı Türkler arasında Avrupa Komisyonuna güven %29'dur.

EB 67 çalışması ile ilk kez ortaya çıkan AB kurumlarına güvensizlik bu çalışmada daha da belirgin bir hal almıştır.

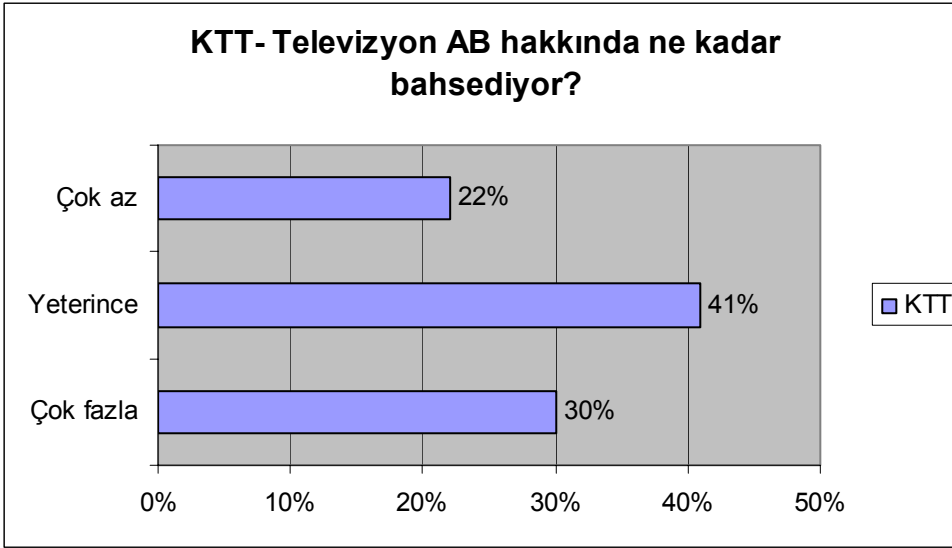


Yine aynı şekilde Avrupa Parlamentosuna güvensizlik azalmaktadır. (AB 27: %55, KTT: %33)

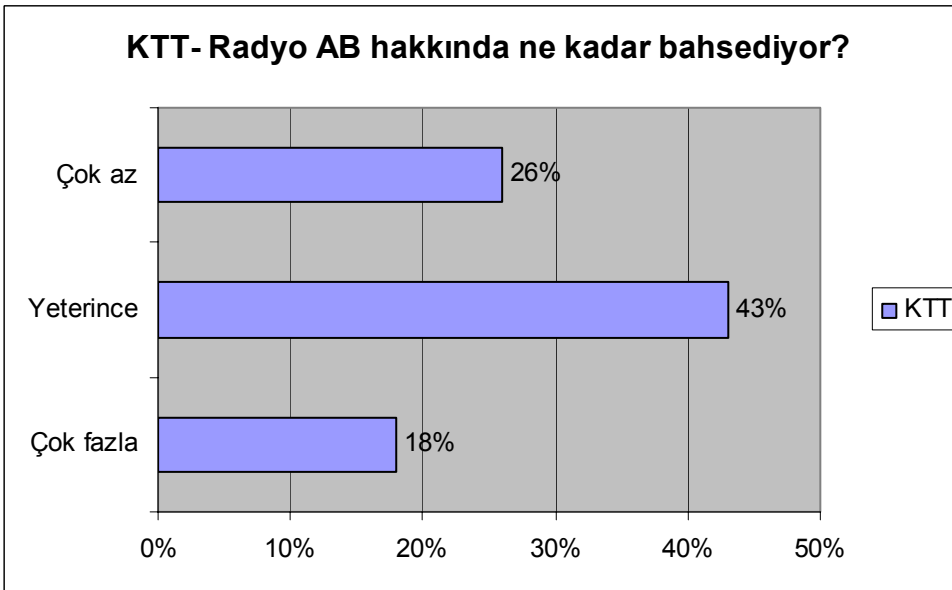


Medya ve Avrupa Birliđi

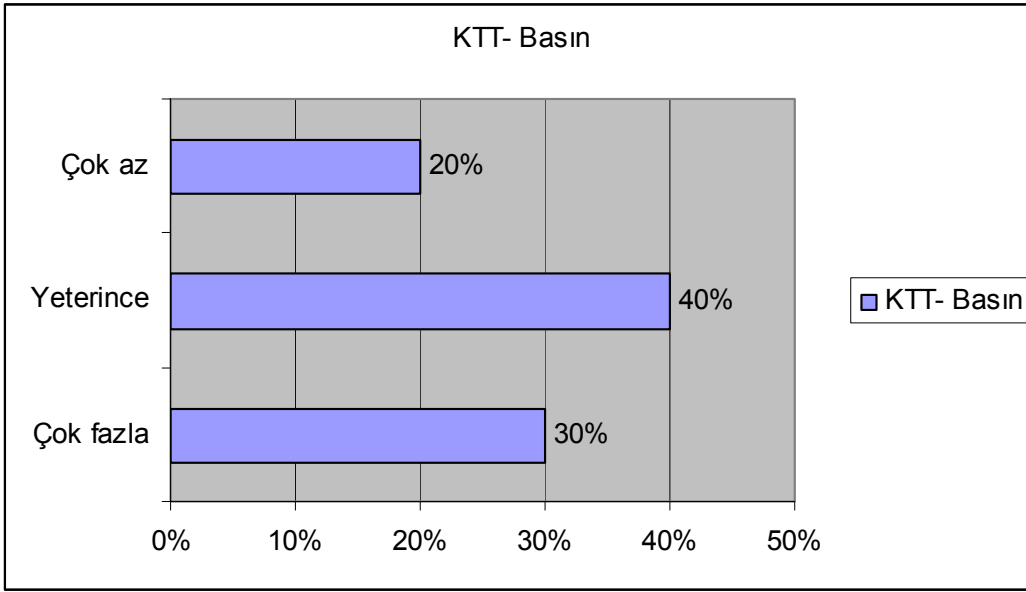
Çalıřmaya katılan Kıbrıslı Türklerin %41'i televizyon kanallarının AB hakkında yeterince bahsettiđini, %30'u çok fazla, %22'si ise çok az bahsettiđini belirtmiřtir.



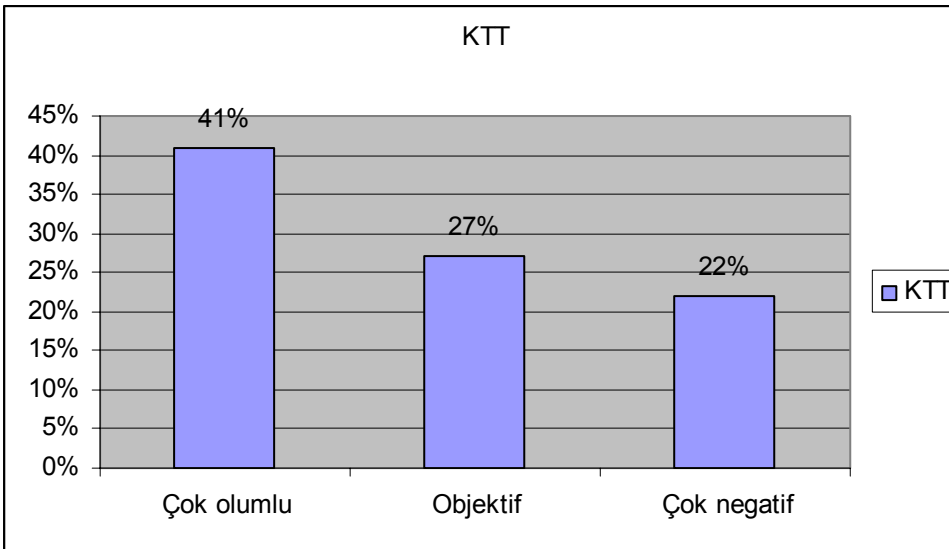
Yine aynı řekilde, çalıřmaya katılan Kıbrıslı Türklerin %43'ü radyo istasyonlarının AB hakkında yeterince bahsettiđini, %18'i çok fazla, %26'sı ise çok az bahsettiđini belirtmiřtir



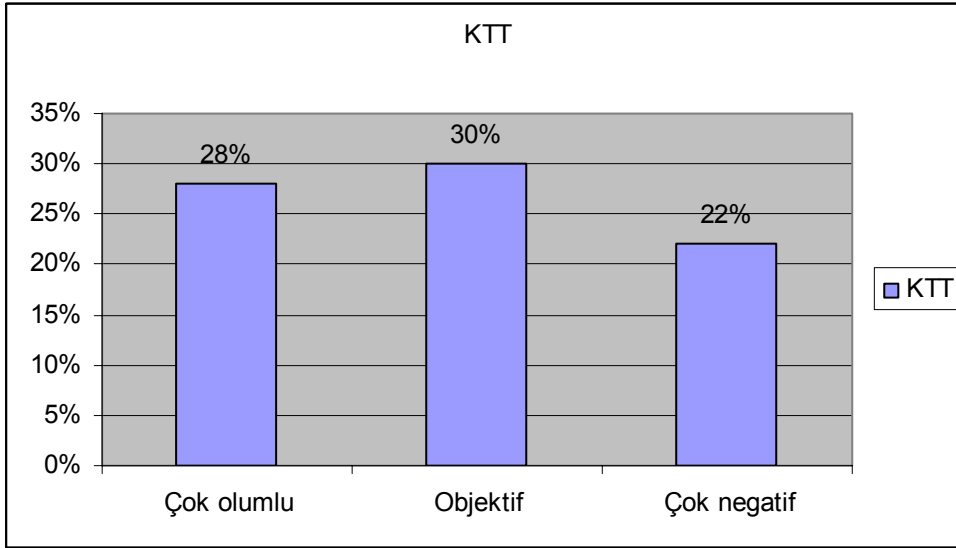
Çalışmaya katılan Kıbrıslı Türklerin %40'ı basının AB hakkında yeterince haber yaptığını, %30'u çok fazla, %20'si ise çok az haber yaptığını belirtmiştir.



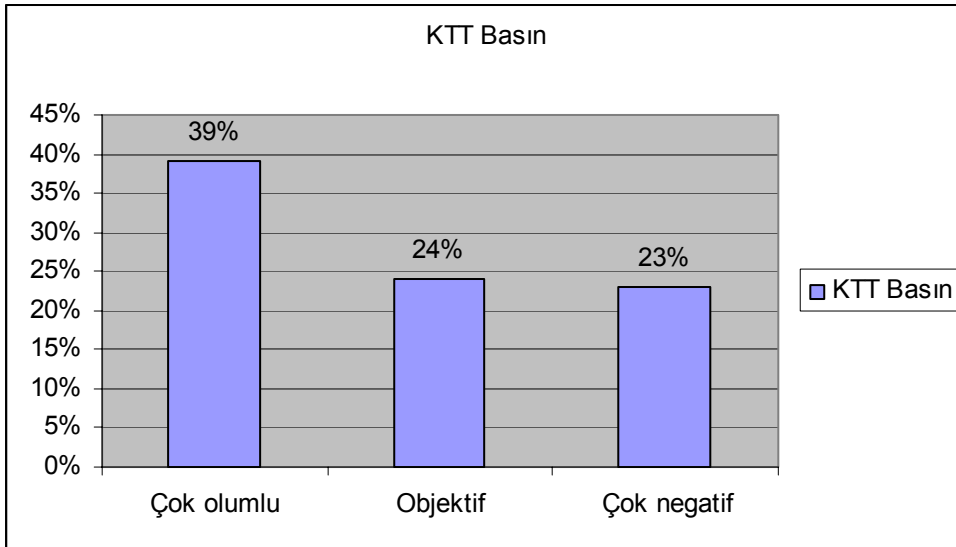
Çalışmaya katılan Kıbrıslı Türkler'in %41'i televizyon kanallarının AB hakkında çok olumlu bahsettiğini, %27'si objektif olduklarını, %22'si ise çok negatif olduklarını belirtmiştir.



Aynı şekilde çalışmaya katılan Kıbrıslı Türkler'in %30'u radyo istasyonlarının AB hakkında objektif olduklarını, %28'i çok olumlu olduklarını, %22'si ise çok negatif olduklarını belirtmiştir.



Çalışmaya katılan Kıbrıslı Türklerin %39'u televizyon kanalları ile benzer bir şekilde basın da AB hakkında çok olumlu bahsettiğini, % 24'ü basını bu konuda objektif bulduğunu, % 23'ü ise çok negatif bulduğunu belirtmiştir.



Yerel Medya Kurumlarına Güven

Çalışmaya katılan Kıbrıslı Türklerin %49'u yerel medya arasında televizyona güvendiğini belirtmiştir. Radyoya güven %47 ile ikinci, basına güven ise %44 ile üçüncü sıradadır. En az güven duyulan medya kanalı olarak internetin gösterilmesi (%28) Kıbrıslı Türklerin internet kullanımı ile paralel olarak internete henüz çok fazla güvenemediğini de ortaya koymaktadır.

	Güveniyorum	Güvenmiyorum
Basın	44%	51%
Radyo	47%	45%
Televizyon	49%	47%
İnternet	28%	32%

Sonuç

EB 68 çalışması Avrupa genelinde AB'ye bakışın pozitif olduğu ve iyimser beklentilerin bir önceki çalışmaya kıyasla biraz düşüş olmasına karşın yine de yüksek olduğu bir çalışma olarak dikkat çekmiştir.

Buna karşılık Kıbrıslı Türklerin AB'ye bakış ve güven oranlarında birkaç çalışmadır devam eden düşüş EB 68'de de gözlemlenmiştir.

- Kıbrıslı Türklerin hayattan memnuniyet ve iyimserlik oranlarında düşüş yaşanmaya devam ediyor.
- KT'ler Kıbrıs Türk Toplumunda işsizlikten şikayetçidir.
- Kıbrıslı Türklerin sıralamış olduğu en önemli 3 sorun sırasıyla Kıbrıs sorunu, işsizlik ve ekonomik durumdur.
- Kıbrıslı Türklerin Avrupa Birliği ve AB kurumlarına güven oranlarında düşüş yaşanmaya devam ediyor.

Ek 1: "STANDARD" EUROBAROMETER 68

TECHNICAL SPECIFICATIONS

Between the 22nd of September and the 3rd of November 2007, TNS Opinion & Social, a consortium created between Taylor Nelson Sofres and EOS Gallup Europe, carried out wave 68.1 of the EUROBAROMETER, on request of the EUROPEAN COMMISSION, Directorate-General for Communication, "Research and Political Analysis".

The "STANDARD" EUROBAROMETER 68 is part of wave 68.1 and covers the population of the respective nationalities of the European Union Member States, resident in each of the Member States and aged 15 years and over. The "STANDARD" EUROBAROMETER 68 has also been conducted in the three candidate countries (Croatia, Turkey and the Former Yugoslav Republic of Macedonia) and in the Turkish Cypriot Community. In these countries, the survey covers the national population of citizens and the population of citizens of all the European Union Member States that are residents in these countries and have a sufficient command of the national languages to answer the questionnaire. The basic sample design applied in all states is a multistage, random (probability) one. In each country, a number of sampling points was drawn with probability proportional to population size (for a total coverage of the country) and to population density. In order to do so, the sampling points were drawn systematically from each of the "administrative regional units", after stratification by individual unit and type of area. They thus represent the whole territory of the countries surveyed according to the EUROSTAT NUTS II (or equivalent) and according to the distribution of the resident population of the respective nationalities in terms of metropolitan, urban and rural areas. In each of the selected sampling points, a starting address was drawn, at random. Further addresses (every Nth address) were selected by standard "random route" procedures, from the initial address. In each household, the respondent was drawn, at random (following the "closest birthday rule"). All interviews were conducted face-to-face in people's homes and in the appropriate national language. As far as the data capture is concerned, CAPI (*Computer Assisted Personal Interview*) was used in those countries where this technique was available.

BE Belgium TNS Dimarso 1.022 25/09/2007 21/10/2007 8.650.994
 BG Bulgaria TNS BBSS 977 25/09/2007 10/10/2007 6.671.699
 CZ Czech Rep. TNS Aisa 1.106 24/09/2007 15/10/2007 8.571.710
 DK Denmark TNS Gallup DK 999 30/09/2007 03/11/2007 4.411.580
 DE Germany TNS Infratest 1.509 24/09/2007 17/10/2007 64.361.608
 EE Estonia Emor 1.012 27/09/2007 22/10/2007 887.094
 EL Greece TNS ICAP 1.000 24/09/2007 17/10/2007 8.693.566
 ES Spain TNS Demoscopia 1.000 25/09/2007 21/10/2007 37.024.972
 FR France TNS Sofres 1.036 22/09/2007 20/10/2007 44.010.619
 IE Ireland TNS MRBI 1.007 24/09/2007 21/10/2007 3.089.775
 IT Italy TNS Abacus 1.045 26/09/2007 17/10/2007 48.892.559
 CY Rep. of Cyprus Synovate 500 24/09/2007 22/10/2007 596.752
 CY(tcc) Turkish Cypriot Comm. KADEM 500 25/09/2007 16/10/2007 157.101
 LV Latvia TNS Latvia 1.006 25/09/2007 22/10/2007 1.418.596
 LT Lithuania TNS Gallup Lithuania 1.016 24/09/2007 15/10/2007 2.803.661
 LU Luxembourg TNS ILReS 502 24/09/2007 22/10/2007 374.097
 HU Hungary TNS Hungary 1.000 27/09/2007 24/10/2007 8.503.379
 MT Malta MISCO 500 24/09/2007 18/10/2007 321.114
 NL Netherlands TNS NIPO 1.005 24/09/2007 22/10/2007 13.030.000
 AT Austria Österreichisches Gallup-Institut 1.015 24/09/2007 15/10/2007 6.848.736
 PL Poland TNS OBOP 1.000 26/09/2007 17/10/2007 31.967.880
 PT Portugal TNS EUROTESTE 1.000 24/09/2007 21/10/2007 8.080.915
 RO Romania TNS CSOP 1.000 24/09/2007 18/10/2007 18.173.179
 SI Slovenia RM PLUS 1.009 25/09/2007 21/10/2007 1.720.137
 SK Slovakia TNS AISA SK 1.126 26/09/2007 11/10/2007 4.316.438
 FI Finland TNS Gallup Oy 1.033 23/09/2007 21/10/2007 4.348.676
 SE Sweden TNS GALLUP 1.003 28/09/2007 21/10/2007 7.486.976
 UK United Kingdom TNS UK 1.340 24/09/2007 21/10/2007 47.685.578
 HR Croatia Puls 1.000 25/09/2007 21/10/2007 3.722.800
 TR Turkey TNS PIAR 1.004 24/09/2007 21/10/2007 47.583.830
 FM Former Yugoslav Rep. of Macedonia TNS Brima 1.009 22/09/2007 03/10/2007 1.596.267
 TOTAL 30.281 22/09/2007 03/11/2007 446.002.288

For each country a comparison between the sample and the universe was carried out. The Universe description was derived from Eurostat population data or from national statistics offices. For all countries surveyed, a national weighting procedure, using marginal and intercellular weighting, was carried out based on this Universe description. In all countries, gender, age, region and size of locality were introduced in the iteration procedure. For international weighting (i.e. EU averages), TNS Opinion & Social applies the official population figures as provided by EUROSTAT or national statistic offices. The total population figures for input in this post-weighting procedure are listed above. Readers are reminded that survey results are estimations, the accuracy of which, everything being equal, rests upon the sample size and upon the observed percentage. With samples of about 1,000 interviews, the real percentages vary within the following confidence limits:

Observed percentages 10% or 90% 20% or 80% 30% or 70% 40% or 60% 50%
Confidence limits ± 1.9 points ± 2.5 points ± 2.7 points ± 3.0 points ± 3.1 points