

ΕΥΡΩΒΑΡΟΜΕΤΡΟ 68

ΚΟΙΝΗ ΓΝΩΜΗ ΣΤΗΝ ΕΥΡΩΠΑΙΚΗ ΕΝΩΣΗ

ΦΘΙΝΟΠΩΡΟ 2007

ΕΘΝΙΚΗ ΕΚΘΕΣΗ

ΚΥΠΡΟΣ

(ΠΕΡΙΟΧΕΣ ΕΛΕΓΧΟΜΕΝΕΣ ΑΠΟ ΤΗΝ
ΚΥΒΕΡΝΗΣΗ ΤΗΣ ΚΥΠΡΙΑΚΗΣ ΔΗΜΟΚΡΑΤΙΑΣ)

Η έρευνα αυτή έγινε κατόπιν αιτήματος και υπό το συντονισμό της Γενικής Διεύθυνσης Επικοινωνίας της Ευρωπαϊκής Επιτροπής.

Η ανάλυση αυτή έγινε για την Αντιπροσωπεία της Ευρωπαϊκής Επιτροπής στην Κύπρο.

Το κείμενο αυτό δεν εκφράζει τις θέσεις της Ευρωπαϊκής Επιτροπής. Οι ερμηνείες ή οι απόψεις της παρούσας ανάλυσης εκφράζουν αποκλειστικά και μόνο την άποψη του συντάκτη.

ΠΙΝΑΚΑΣ ΠΕΡΙΕΧΟΜΕΝΩΝ

ΕΙΣΑΓΩΓΗ	3
ΣΥΝΟΠΤΙΚΑ ΑΠΟΤΕΛΕΣΜΑΤΑ	4
ΧΑΡΑΚΤΗΡΙΣΤΙΚΑ ΔΕΙΓΜΑΤΟΣ	9
ΑΝΑΛΥΤΙΚΑ ΑΠΟΤΕΛΕΣΜΑΤΑ	10
ΜΕΡΟΣ 1: Η ΖΩΗ ΣΤΗΝ ΚΥΠΡΟ	10
1.1 Προσωπική κατάσταση και προσδοκίες	11
1.1.1 Ικανοποίηση από τη ζωή	11
1.1.2 Μελλοντικές προσδοκίες	12
1.2 Κυριότερα προβλήματα που αντιμετωπίζει η χώρα	13
1.3 Εμπιστοσύνη στους θεσμούς	16
ΜΕΡΟΣ 2: ΕΥΡΩΠΑΙΟΙ ΚΑΙ ΕΥΡΩΠΑΪΚΗ ΕΝΩΣΗ	20
2.1 Απόψεις πολιτών για την Ευρωπαϊκή Ένωση	20
2.1.1 Εμπιστοσύνη στους Ευρωπαϊκούς θεσμούς	20
2.1.2 Θέση για τη συμμετοχή της Κύπρου στην Ευρωπαϊκή Ένωση	22
2.1.3 Οφέλη από την συμμετοχή της Κύπρου στην Ευρωπαϊκή Ένωση	23
2.1.4 Εικόνα της Ευρωπαϊκής Ένωσης	24
2.1.5 Αντίληψη για την Ευρωπαϊκή Ένωση	26
2.2 Επίπεδο Γνώσεων	27
2.2.1 Γνώση για τους θεσμούς της Ευρωπαϊκής Ένωσης	27
2.2.2 Αντιληπτό επίπεδο γνώσεων	28
2.3 Ευρωπαϊκή Ενοποίηση	29
2.3.1 Αντίληψη για την Ευρωπαϊκή Ενοποίηση	29
2.3.2 Προτεραιότητες της Ευρωπαϊκής Ένωσης	33
2.3.3 Μελλοντικές προσδοκίες	34
2.4 Μέσα Μαζικής Επικοινωνίας	36
2.4.1 Κάλυψη Ευρωπαϊκών θεμάτων από τα Μ.Μ.Ε.	36
2.5 Η Διεύρυνση της Ευρωπαϊκής Ένωσης	38
2.5.1 Γενική αντίληψη για την διεύρυνση	38
Τεχνικές Προδιαγραφές	39

Η Εθνική Έκθεση για την Αντιπροσωπεία της Ευρωπαϊκής Επιτροπής στην Κύπρο (περιοχές ελεγχόμενες από την Κυβέρνηση της Κυπριακής Δημοκρατίας) ετοιμάστηκε από την εταιρεία newswatch.

ΕΙΣΑΓΩΓΗ

Μεταξύ της 22^{ης} Σεπτεμβρίου και της 3^{ης} Νοεμβρίου 2007, η κοινοπραξία TNS Opinion and Social, μεταξύ της Taylor Nelson Sofres και της EOS Gallup διεξήγαγε το 68.1 κύμα του Ευρωβαρόμετρου για λογαριασμό της Ευρωπαϊκής Επιτροπής, της Γενικής Διεύθυνσης Επικοινωνίας, σφυγμομέτρηση γνώμης.

Η έρευνα διεξήχθη παράλληλα στα 27 κράτη μέλη της Ευρωπαϊκής Ένωσης, καλύπτοντας δημογραφικά τον πληθυσμό των αντίστοιχων εθνικοτήτων των κρατών μελών της Ευρωπαϊκής Ένωσης, που ζει στη κάθε χώρα, ηλικίας 15 χρονών και άνω. Το Ευρωβαρόμετρο 68.1 διεξήχθη επίσης στις δύο υποψήφιες για ένταξη χώρες (Κροατία και Τουρκία), στην Τουρκοκυπριακή κοινότητα της Κύπρου καθώς και στην Πρώην Γιουγκοσλαβική Δημοκρατία της Μακεδονίας. Η επιλογή του δείγματος σε όλες τις χώρες βασίστηκε στην τυχαία πολυσταδιακή δειγματοληψία.

Στην Κύπρο, στην έρευνα που διεξήχθη στις περιοχές υπό τον έλεγχο της Κυπριακής Δημοκρατίας και στο τυχαία επιλεγμένο δείγμα συμμετείχαν 500 άτομα. Η συλλογή των στοιχείων πραγματοποιήθηκε με προσωπικές συνεντεύξεις με τη βοήθεια τυποποιημένου ερωτηματολογίου.

Η έρευνα πεδίου, στις περιοχές υπό τον έλεγχο της Κυπριακής Δημοκρατίας, πραγματοποιήθηκε από τη Synovate μεταξύ 24^{ης} Σεπτεμβρίου και 22^{ης} Οκτωβρίου 2007.

Στην ανάλυση που ακολουθεί παρουσιάζονται περιφραστικά και απεικονιστικά, όπου κρίνεται σκόπιμο, οι θέσεις και οι απόψεις των ερωτηθέντων.

Επίσης, παρατίθενται συγκριτικά στοιχεία της Κυπριακής και της Ευρωπαϊκής κοινής γνώμης (EE27) με σκοπό να εντοπιστούν και να αξιολογηθούν σημαντικές αποκλίσεις και διαφοροποιήσεις των απόψεων των πολιτών της Κυπριακής Δημοκρατίας από το σύνολο των Ευρωπαίων πολιτών.¹

Επιπλέον στην παρούσα έκθεση καταγράφονται και αποτυπώνονται συγκρίσεις των αποτελεσμάτων για κοινά θέματα που εξετάστηκαν στα πλαίσια ερευνών που πραγματοποιήθηκαν σε διαφορετικές χρονικές περιόδους.

¹ Λόγω διαφορετικών μεθόδων προσέγγισης [στρογγυλέματος] των αριθμών στις γραφικές παραστάσεις, οι αριθμοί που παρουσιάζονται δυνατόν να διαφέρουν κατά μια μονάδα από το αντίστοιχο σύνολο στους πίνακες.

ΣΥΝΟΠΤΙΚΑ ΑΠΟΤΕΛΕΣΜΑΤΑ

A. Η Ζωή στην Κύπρο

Το Ευρωβαρόμετρο 68.1 είναι η έβδομη έρευνα της σειράς Ευρωβαρομέτρων που διεξάγεται στην Κύπρο μετά την ένταξη της στην Ευρωπαϊκή Ένωση. Η Κύπρος εντάχθηκε στην Ευρωπαϊκή Ένωση με άλυτο το κυπριακό πρόβλημα και με εφαρμογή του Ευρωπαϊκού Κεκτημένου μόνο στις περιοχές που ελέγχονται από την κυβέρνηση της Κυπριακής Δημοκρατίας.

Η έρευνα διενεργήθηκε μεταξύ 24 Σεπτεμβρίου και 22 Οκτωβρίου, μια περίοδο στην οποία ξεκίνησε η προεκλογική εκστρατεία για τις προεδρικές εκλογές του Φεβρουαρίου 2008. Τα κύρια γεγονότα που κυριαρχούσαν στα μέσα μαζικής ενημέρωσης την περίοδο αυτή αφορούσαν δημοσιεύματα για την Σουηδική πρωτοβουλία για το Κυπριακό, την περιουσιακή πτυχή του Κυπριακού προβλήματος, τις δηλώσεις του Τούρκου προέδρου για δυο λαούς στο νησί, την διαδικασία για έλευση φυσικού αερίου στην Κύπρο, την έναρξη παράνομου ναυτοπλοϊκού δρομολογίου μεταξύ Συρίας και περιοχών μη ελεγχόμενων από την Κυβέρνηση, την αύξηση στις τιμές πετρελαιοειδών και βασικών καταναλωτικών αγαθών και την έναρξη της εκστρατείας για διαφώτιση του κοινού σχετικά με την υιοθέτηση του Ευρώ. Επίσης απασχόλησαν τα μέσα μαζικής ενημέρωσης οι βουλευτικές εκλογές σε Τουρκία και Ελλάδα και η διαδικασία για την εκλογή προέδρου στην Τουρκία, οι εξεγέρσεις παράνομων μεταναστών στις κεντρικές φυλακές και θέματα μετανάστευσης γενικότερα, η ένταση στα σύνορα μεταξύ Τουρκίας και Ιράκ, η απόφαση του Ευρωπαϊκού Πρωτοδικείου για την θανάτωση ζώων χωρίς αντισώματα στην τρομώδη νόσο και η υιοθέτηση της Μεταρρυθμιστικής Συνθήκης από την Ε.Ε.. Σε μικρότερο βαθμό απασχόλησαν τα μέσα μαζικής ενημέρωσης το κυκλοφοριακό πρόβλημα στην πρωτεύουσα, η εκπαιδευτική μεταρρύθμιση και η μετεξέλιξη των ιδιωτικών κολεγίων σε πανεπιστήμια, και η αναδάσωση μετά τις πυρκαγιές του καλοκαιριού.

Οι πολίτες είναι ικανοποιημένοι από τη ζωή τους:

- Η συντριπτική πλειοψηφία των πολιτών (85%) νιώθει ικανοποίηση από τη ζωή που περνά.
- Το επίπεδο ικανοποίησης των πολιτών έχει μειωθεί οριακά κατά 2% από τα επίπεδα της Άνοιξης του 2007.
- Παρουσιάζεται σχετική πτώση του ποσοστού του πληθυσμού που δηλώνει πολύ ικανοποιημένο (4%).

Ένας μεγάλος αριθμός πολιτών δεν αναμένουν αλλαγές μέσα στους επόμενους δώδεκα μήνες όσον αφορά την προσωπική τους κατάσταση:

- Για τη ζωή γενικά το 50% των πολιτών αναμένει ότι θα παραμείνει η ίδια, 23% ότι θα καλυτερεύσει και 19% ότι θα χειροτερέψει. Σημαντική αύξηση παρουσιάζει το ποσοστό που αναμένει χειροτέρευση της προσωπικής κατάστασης σε σχέση με την Άνοιξη του 2007 (13%).
- Για την οικονομική κατάσταση του νοικοκυριού το 47% δεν προβλέπει κάποιες αλλαγές, 12% αναμένει ότι θα καλυτερεύσει και 36% ότι θα χειροτερέψει.
- Για τις προσωπικές συνθήκες εργοδότησης έξι στους δέκα (60%) πολίτες προβλέπουν σταθερότητα. Το 12% αναμένει βελτίωση και 8% ότι οι συνθήκες θα χειροτερεύσουν.
- Διαχρονικά οι βραχυπρόθεσμες προσδοκίες των πολιτών για τα προσωπικά τους θέματα παρουσιάζουν μικρές διαφοροποιήσεις.

Επικρατεί απαισιόδοξο κλίμα για την οικονομική εξέλιξη της χώρας και για τις συνθήκες εργοδότησης:

- Περίπου οι μισοί πολίτες αναμένουν ότι τόσο η οικονομία της χώρας (55%), όσο και οι συνθήκες εργοδότησης (43%, Άνοιξη 2007 50%) θα χειροτερέψουν μέσα στους επόμενους 12 μήνες. Μόνο 11% πιστεύουν ότι η οικονομία της χώρας θα βελτιωθεί, 24% πιστεύουν ότι θα παραμείνει η ίδια. (Το κλίμα είναι πιο απαισιόδοξο σε σύγκριση με το Ευρωβαρόμετρο της Άνοιξης του 2007).

Τα δύο κυριότερα προβλήματα που ανησυχούν περισσότερο σήμερα τους πολίτες της Κύπρου παραμένουν η άνοδος των τιμών (45%) και η εγκληματικότητα (33%).

Παρατηρείται σημαντική μείωση στο βαθμό εμπιστοσύνης που τρέφουν οι πολίτες στην Κυπριακή Κυβέρνηση και την Κυπριακή Βουλή:

- Η εμπιστοσύνη των πολιτών προς την Κυπριακή Κυβέρνηση παρουσιάζεται μειωμένη στο 49% σε σύγκριση με τα προηγούμενα Ευρωβαρόμετρα της Άνοιξης 2007 (64%) και του Φθινοπώρου 2006 (53%) ενώ είναι μειωμένη και η εμπιστοσύνη προς την Κυπριακή Βουλή στο 49% (Άνοιξη 2007 67%, Φθινόπωρο 2006 51%).

Οι πολίτες είναι μάλλον μοιρασμένοι όσο αφορά την τάση τους να εμπιστευτούν τις εφημερίδες. 47% τις εμπιστεύονται, 45% τείνουν να μην τις εμπιστεύονται (στην ΕΕ27 τα αντίστοιχα ποσοστά είναι 44% και 49%). Το 63% των πολιτών της Κύπρου εμπιστεύονται την τηλεόραση, ποσοστό ψηλότερο από το 52% της ΕΕ27. Το 30% εμπιστεύονται το διαδίκτυο (33% στην ΕΕ27) , 29% τείνουν να μην το εμπιστευθούν με ένα σημαντικό (αυξημένο από το 33% της Άνοιξης) 41% να μην απαντούν.

Οι πολίτες εξακολουθούν να έχουν ψηλό βαθμό εμπιστοσύνης προς την Ευρωπαϊκή Ένωση:

- Η πλειοψηφία των πολιτών 55% εμπιστεύεται την Ευρωπαϊκή Ένωση (μειωμένο από το 61% της Άνοιξης). Σημαντικό το ότι ο βαθμός εμπιστοσύνης προς την Ευρωπαϊκή Ένωση στην Κύπρο είναι υψηλότερος από τον μέσο όρο της Ευρωπαϊκής Ένωσης (48%).

B. Ευρωπαίοι και Ευρωπαϊκή Ένωση

Οι πολίτες στην πλειοψηφία τους εμπιστεύονται τους βασικούς θεσμούς της Ευρωπαϊκής Ένωσης:

- Την εμπιστοσύνη του προς το Ευρωπαϊκό Κοινοβούλιο εκφράζει το 59% των πολιτών, προς την Ευρωπαϊκή Επιτροπή το 57%, προς το Συμβούλιο της Ευρωπαϊκής Ένωσης το 57% και προς την Ευρωπαϊκή Κεντρική Τράπεζα το 52%. Όλα τα ποσοστά παρουσίασαν μικρή πτώση σε σχέση με την Άνοιξη του 2007, αλλά εξακολουθούν να βρίσκονται πιο ψηλά από τον μέσο όρο της ΕΕ27.

Ούτε θετική ούτε αρνητική θεωρείται η συμμετοχή της Κύπρου στην Ευρωπαϊκή Ένωση από τους μισούς σχεδόν πολίτες που διαμένουν στις ελεγχόμενες από την Κυπριακή Δημοκρατία περιοχές. 42% των ερωτηθέντων πιστεύουν ότι η συμμετοχή της Κύπρου στην Ευρωπαϊκή Ένωση είναι κάτι ούτε θετικό ούτε αρνητικό, 40% ότι είναι κάτι θετικό, ενώ το 15% κάτι αρνητικό.

- Το ποσοστό τόσο με θετική όσο και αρνητική άποψη είναι μειωμένο σε σύγκριση με τα προηγούμενα Ευρωβαρόμετρα.
- Η Κύπρος κατέχει το τέταρτο χαμηλότερο ποσοστό θετικής άποψης για τη συμμετοχή της χώρας στην Ευρωπαϊκή Ένωση.

Σημαντική πτώση 7% παρουσιάζει το ποσοστό που πιστεύει ότι η Κύπρος γενικά έχει αποκομίσει οφέλη από την ένταξη στην Ευρωπαϊκή Ένωση:

- 37% των πολιτών πιστεύουν ότι η Κύπρος έχει ωφεληθεί από την ένταξη στην Ευρωπαϊκή Ένωση. Το ποσοστό αυτό παραμένει κάτω του μέσου όρου της ΕΕ27 (58%), παρουσιάζει μείωση 7 μονάδων από την Άνοιξη του 2007, με το ποσοστό που πιστεύει το αντίθετο να βρίσκεται στο 52%, πάνω 6% από το 46% της Άνοιξης.

Πέραν από τους μισούς πολίτες (53%) δηλώνουν ότι έχουν θετική εικόνα για την Ευρωπαϊκή Ένωση:

- Το ποσοστό με θετική άποψη είναι ψηλότερο των ποσοστών που πιστεύουν ότι η συμμετοχή της Κύπρου είναι ένα 'καλό πράγμα' (40%) και ότι γενικά η χώρα έχει ωφεληθεί από την ένταξη (37%). Η τάση αυτή στην αξιολόγηση της Ευρωπαϊκής Ένωσης καταγράφηκε και κατά τα προηγούμενα Ευρωβαρόμετρα.

Περισσότεροι από τους μισούς πολίτες που διαμένουν στις περιοχές υπό τον έλεγχο της Κυπριακής Δημοκρατίας δηλώνουν ότι καταλαβαίνουν τον τρόπο λειτουργίας της Ευρωπαϊκής Ένωσης:

- Με το 55% των πολιτών (αύξηση 4 μονάδων από την Άνοιξη 2007) να δηλώνει ότι καταλαβαίνει τον τρόπο λειτουργίας της Ευρωπαϊκής Ένωσης, η Κύπρος συγκαταλέγεται μεταξύ των τεσσάρων πρώτων χωρών με τα ψηλότερα δεδηλωμένα ποσοστά αντίληψης του τρόπου λειτουργίας της Ευρωπαϊκής Ένωσης.

Οι περισσότεροι πολίτες στις περιοχές υπό τον έλεγχο της Κυπριακής Δημοκρατίας έχουν ακούσει για τους θεσμούς της Ευρωπαϊκής Ένωσης:

- Σε απόλυτη πλειοψηφία οι πολίτες των περιοχών υπό τον έλεγχο της Κυπριακής Δημοκρατίας έχουν ακούσει για το Ευρωπαϊκό Κοινοβούλιο (84%), την Ευρωπαϊκή Επιτροπή (81%), το Συμβούλιο της Ευρωπαϊκής Ένωσης (81%). Σημαντικό ποσοστό επίσης γνωρίζει για το Δικαστήριο Ευρωπαϊκών Κοινοτήτων (83%) και για την Ευρωπαϊκή Κεντρική Τράπεζα (72%).

Όχι ικανοποιητικό χαρακτηρίζουν το επίπεδο ενημέρωσης τους σχετικά με τις ευρωπαϊκές πολιτικές υποθέσεις οι πολίτες των περιοχών υπό τον έλεγχο της Κυπριακής Δημοκρατίας. Αυτή η διαπίστωση, ισχύει και για το σύνολο των Ευρωπαίων πολιτών.

- Μόνο το 13% των Κύπριων πολιτών απάντησαν θετικά σε ερώτηση για το επίπεδο ενημέρωσης τους σχετικά με τις ευρωπαϊκές πολιτικές υποθέσεις ενώ αρνητικά απάντησε το 85%. Τα αντίστοιχα ποσοστά στην ΕΕ27 είναι 18% και 78%.
- Μόνο ένα ποσοστό 7% των Κυπρίων πολιτών νιώθουν ότι έχουν έντονη ανάμειξη στις ευρωπαϊκές υποθέσεις. Το ποσοστό αυτό είναι το χαμηλότερο στην ΕΕ27. Μόλις το 23% πιστεύουν ότι η φωνή τους μετρά στην ΕΕ και μόνο 36% πιστεύουν ότι η φωνή της Κύπρου μετρά στην ΕΕ.

Κύρια προτεραιότητα της Ευρωπαϊκής Ένωσης και των θεσμικών της οργάνων, κατά την άποψη των πολιτών πρέπει να είναι η αλληλεγγύη προς τις φτωχότερες περιφέρειες (40%). Ακολουθούν τα περιβαλλοντικά ζητήματα (38%) και η καταπολέμηση της εγκληματικότητας (34%). Αντίστοιχα, οι κύριες προτεραιότητες που θέτουν οι Ευρωπαίοι πολίτες στο σύνολο τους είναι η καταπολέμηση της εγκληματικότητας (36%) τα περιβαλλοντικά ζητήματα (33%) και τα ζητήματα μετανάστευσης (33%).

Οι Κύπριοι πολίτες είναι διχασμένοι όσο αφορά την νομισματική ένωση με κοινό νόμισμα το Ευρώ. 46% των Κυπρίων είναι υπέρ της νομισματικής ένωσης με το 48% να είναι κατά. Τα αντίστοιχα ποσοστά στην Ευρωπαϊκή Ένωση των 27 κρατών μελών είναι 61% υπέρ και 31% κατά. Το πιο ψηλό ποσοστό καταγράφεται στην Ιρλανδία με 87% υπέρ και το πιο χαμηλό στο Ηνωμένο Βασίλειο με 24% υπέρ.

Το 57% των Κυπρίων πολιτών είναι υπέρ της περαιτέρω διεύρυνσης της Ευρωπαϊκής Ένωσης με το 24% εναντίον.

- Στην ΕΕ27, το θέμα της διεύρυνσης της Ευρωπαϊκής Ένωσης βρίσκει θετική ανταπόκριση στο 46% (40% εναντίον).
- Στο θέμα της κοινής εξωτερικής πολιτικής μεταξύ των κρατών μελών της Ε.Ε. οι Κύπριοι πολίτες τάσσονται υπέρ κατά 81% (9% εναντίον), στην κοινή πολιτική άμυνας και ασφάλειας υπέρ κατά 90% (3% εναντίον), και στην ταχύτητα οικοδόμησης της Ευρώπης να είναι πιο μεγάλη σε μια ομάδα χωρών 44% υπέρ (23% εναντίον).

Οι Κύπριοι πιστεύουν ότι τα Μέσα Μαζικής Επικοινωνίας στην Κύπρο δεν αναφέρονται αρκετά για την ΕΕ, ενώ η πλειοψηφία πιστεύει ότι αναφέρονται με αντικειμενικό τρόπο για την ΕΕ.

- Για την τηλεόραση και το ραδιόφωνο το 46% και το 47% αντίστοιχα πιστεύουν ότι αναφέρονται πάρα πολύ λίγο για την Ευρωπαϊκή Ένωση ενώ για τον τύπο το 36% ότι αναφέρεται αρκετά και το 30% πάρα πολύ λίγο. Για τις ιστοσελίδες το 15% πιστεύει ότι αναφέρονται αρκετά για την ΕΕ, ενώ η πλειοψηφία (58%) δεν απάντησε.
- Το 47% για την τηλεόραση, το 42% για τον τύπο και το 39% για το ραδιόφωνο πιστεύουν ότι τα μέσα αυτά αναφέρονται με αντικειμενικό τρόπο για την Ευρωπαϊκή Ένωση. Για τις ιστοσελίδες το 23% των ερωτηθέντων πιστεύουν ότι αναφέρονται αντικειμενικά για την ΕΕ, ενώ και πάλι η πλειοψηφία (62%) δεν απάντησε.

Χαρακτηριστικά δείγματος

Φύλο	
Άντρες	48%
Γυναίκες	52%

Θα λέγατε ότι ζείτε...	
Αγροτική περιοχή ή χωριό	33%
Μικρή ή μεσαίου μεγέθους πόλη	67%
Μεγάλη πόλη	0%

Ποια από τα ακόλουθα αγαθά έχετε;	
Τηλεόραση	99%
Συσκευή DVD	54%
Συσκευή CD	50%
Σταθερό τηλέφωνο στο νοικοκυριό	87%
Κινητό τηλέφωνο	85%
Ηλεκτρονικό υπολογιστή	59%
Πρόσβαση στο διαδίκτυο στο σπίτι	43%
Αυτοκίνητο	91%
Διαμέρισμα/σπίτι το οποίο έχετε αποπληρώσει	70%
Διαμέρισμα/σπίτι το οποίο δεν έχετε ακόμη αποπληρώσει	20%

ΑΝΑΛΥΤΙΚΑ ΑΠΟΤΕΛΕΣΜΑΤΑ

ΜΕΡΟΣ 1: Η ΖΩΗ ΣΤΗΝ ΚΥΠΡΟ

Το Ευρωβαρόμετρο 68.1 είναι η έβδομη έρευνα της σειράς Ευρωβαρομέτρων που διεξάγεται στην Κύπρο μετά την ένταξη της στην Ευρωπαϊκή Ένωση. Η Κύπρος εντάχθηκε στην Ευρωπαϊκή Ένωση με άλυτο το κυπριακό πρόβλημα και με εφαρμογή του Ευρωπαϊκού Κεκτημένου μόνο στις περιοχές τις ελεγχόμενες από την κυβέρνηση της Κυπριακής Δημοκρατίας. Στο κεφάλαιο αυτό μέσα από μια σειρά εισαγωγικών ερωτημάτων αντικατοπτρίζονται οι απόψεις και οι προσδοκίες των πολιτών που διαμένουν στις περιοχές υπό τον έλεγχο της Κυπριακής Δημοκρατίας σε θέματα σχετικά με τη ζωή και την οικονομική κατάσταση, τόσο των ιδίων προσωπικά, όσο και σε θέματα που αφορούν την χώρα ευρύτερα.

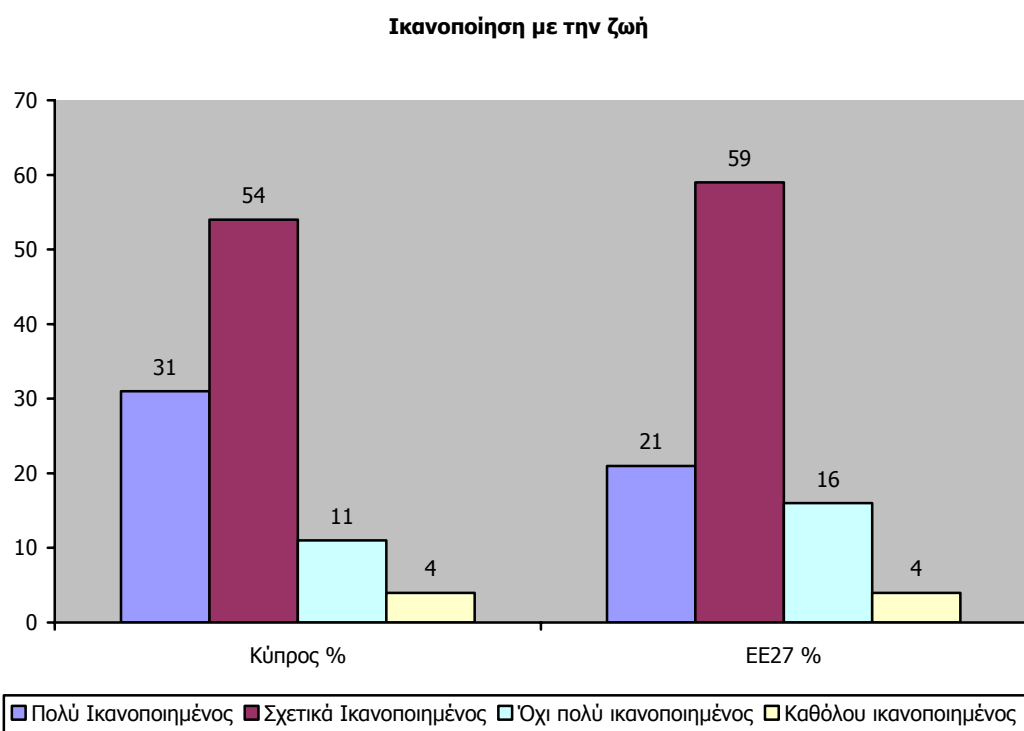
1.1 Προσωπική κατάσταση και προσδοκίες

1.1.1 Ικανοποίηση από τη ζωή

Ερ.Α3: Γενικά θα λέγατε ότι είστε πολύ ικανοποιημένος/η, σχετικά ικανοποιημένος/η, όχι πολύ ικανοποιημένος/η, καθόλου ικανοποιημένος/η με τη ζωή σας;

Οι πολίτες που διαμένουν στις περιοχές υπό τον έλεγχο της Κυπριακής Δημοκρατίας στην πλειοψηφία τους είναι ικανοποιημένοι από τη ζωή τους γενικά (31% πολύ ικανοποιημένοι και 54% σχετικά ικανοποιημένοι).

Ο βαθμός ικανοποίησης σχετίζεται άμεσα με την ηλικία. Το ποσοστό των ικανοποιημένων πολιτών είναι μεγαλύτερο μεταξύ της νεαρότερης ηλικιακής ομάδας 15-24 (92%) και μειώνεται σταδιακά με την αύξηση της ηλικίας, με μικρή αύξηση από τις ηλικίες 40-54 (87%) και μείωση 5 μονάδων στην ηλικιακή ομάδα 55+ (77%).



Το επίπεδο ικανοποίησης των πολιτών παρουσιάζει μικρή μεταβολή από τα επίπεδα που καταγράφηκαν κατά τα προηγούμενα Ευρωβαρόμετρα. Από το Ευρωβαρόμετρο της Άνοιξης του 2007 υπάρχει μια μετατόπιση από το 'πολύ' στο 'σχετικά' της τάξης του 2%, και στο 'όχι πολύ' και το 'καθόλου' της τάξης του 1% αντίστοιχα.

Το σύνολο των Κυπρίων πολιτών που δηλώνει πολύ και σχετικά ικανοποιημένο (85%) είναι αρκετά ψηλότερο από τον κοινοτικό μέσο όρο που είναι στο 80%. Οι Δανοί (98%), οι Σουηδοί (96%) και οι Φιλανδοί (95%) παρουσιάζονται περισσότερο ικανοποιημένοι ενώ οι Ρουμάνοι (49%) και οι Βούλγαροι (38%) λιγότερο ικανοποιημένοι.

1.1.2 Μελλοντικές προσδοκίες

Ερ.Α5: Τι αναμένετε για τους επόμενους 12 μήνες; Οι επόμενοι δώδεκα μήνες θα είναι καλύτεροι, χειρότεροι ή το ίδιο όσον αφορά...;

Οι περισσότεροι πολίτες που διαμένουν στις περιοχές υπό τον έλεγχο της Κυπριακής Δημοκρατίας δεν αναμένουν αλλαγές μέσα στους επόμενους δώδεκα μήνες όσον αφορά την προσωπική τους κατάσταση. Πιο συγκεκριμένα, για τη ζωή γενικά το 50% των πολιτών αναμένει ότι θα παραμείνει η ίδια, 23% ότι θα καλυτερεύσει και 19% ότι θα χειροτερεύσει.

	Καλύτερη %	Χειρότερη %	Το ίδιο %	ΔΓ %
Τη ζωή σας γενικά	23	19	50	8
Την οικονομική κατάσταση στην Κύπρο	11	55	24	10
Την οικονομική κατάσταση του νοικοκυριού σας	12	36	47	5
Τις συνθήκες εργοδότησης στην Κύπρο	10	43	37	10
Τις προσωπικές σας συνθήκες εργοδότησης	12	8	60	20

Παρατηρείται μια σημαντική πτώση από την Άνοιξη του 2007 σε αυτούς που πιστεύουν ότι η ζωή γενικά θα καλυτερεύσει, από το 35% στο 23%. Ταυτόχρονα παρατηρείται άνοδος σε αυτούς που πιστεύουν ότι η ζωή τους γενικά θα χειροτερεύσει ή θα παραμείνει η ίδια της τάξης του 6% και 5% αντίστοιχα.

Για την οικονομική κατάσταση του νοικοκυριού το 47% δεν προβλέπει κάποιες αλλαγές, ενώ 12% αναμένει ότι θα καλυτερεύσει. Αντίθετα, το 36% είναι απαισιόδοξο, προβλέποντας χειρότερη την οικονομική του κατάσταση.

Για τις προσωπικές συνθήκες εργοδότησης το 60% περιμένουν ότι θα παραμείνουν οι ίδιες ενώ 12% περιμένουν ότι θα καλυτερεύσουν και 8% ότι θα χειροτερεύσουν.

Περίπου οι μισοί πολίτες αναμένουν ότι τόσο η οικονομία της χώρας (55%), όσο και οι συνθήκες εργοδότησης (43%) θα χειροτερέψουν μέσα στους επόμενους 12 μήνες. Μόνο 11% πιστεύουν ότι η οικονομία της χώρας θα βελτιωθεί, 24% πιστεύουν ότι θα παραμείνει η ίδια. (Το κλίμα είναι πιο απαισιόδοξο σε σύγκριση με το Ευρωβαρόμετρο της Άνοιξης του 2007).

Είναι αξιοσημείωτο ότι η μεγαλύτερη απαισιοδοξία για την κατάσταση της αγοράς εργασίας στην Κύπρο καταγράφεται στις ηλικίες 25-39 και 40-54 με 50% και 46% αντίστοιχα.

Από τη σύγκριση των αποτελεσμάτων με τα προηγούμενα Ευρωβαρόμετρα συμπεραίνεται ότι οι βραχυπρόθεσμες προσδοκίες των πολιτών όσον αφορά τα προσωπικά τους θέματα παρουσιάζουν μικρές διαφοροποιήσεις, με σημαντική άνοδο στο ποσοστό που πιστεύει ότι η κατάσταση θα χειροτερεύσει.

Σε όλες τις περιπτώσεις το ποσοστό των Κυπρίων πολιτών που προσβλέπει με αισιοδοξία το εγγύς μέλλον είναι κατά πολύ χαμηλότερο από το μέσο όρο του συνόλου των κρατών μελών.

1.2 Κυριότερα προβλήματα που αντιμετωπίζει η χώρα

Ερ.Α6α: Ποια νομίζετε ότι είναι τα δύο κυριότερα θέματα που αντιμετωπίζει η Κύπρος αυτή τη στιγμή;

Τα δύο κυριότερα προβλήματα που ανησυχούν περισσότερο σήμερα τους πολίτες της Κύπρου παραμένουν η άνοδος των τιμών (45%) και η εγκληματικότητα (33%).

Τα προβλήματα αυτά ξεχωρίζουν των υπολοίπων, τόσο μεταξύ του δείγματος που κλήθηκε να κατονομάσει αυθόρμητα τα δύο κυριότερα προβλήματα της χώρας, όσο και μεταξύ του δείγματος που κλήθηκε να επιλέξει μεταξύ μιας σειράς προβλημάτων τα δύο κυριότερα. Η εγκληματικότητα παραμένει σημαντική ανησυχία καταγράφει όμως μια μεγάλη πτώση (-18%) ενώ η άνοδος των τιμών μια σημαντική άνοδο από την Άνοιξη του 2007 (+17%). Το ποσοστό προβληματισμού των Κυπρίων για την άνοδο των τιμών είναι το έκτο ψηλότερο στην ΕΕ, με τους Λετονούς να ανησυχούν το περισσότερο (77%), ενώ για την εγκληματικότητα το πέμπτο ψηλότερο, στα ίδια επίπεδα με την Εσθονία, Ιταλία και Ολλανδία, με τους Ιρλανδούς να ανησυχούν περισσότερο (57%).

Μια σημαντική μερίδα εκφράζει επίσης προβληματισμό για την οικονομική κατάσταση της χώρας (21%, με αύξηση κατά πέντε μονάδες), και για την ανεργία (18%). Η ανησυχία για την μετανάστευση κατέγραψε πτώση από 8% στο 7%. Διάφορα άλλα προβλήματα προκαλούν ανησυχία σε χαμηλότερο βαθμό (στέγαση 12%, συντάξεις 9%, εκπαιδευτικό σύστημα και προστασία του περιβάλλοντος 7%, σύστημα υγείονομικής περίθαλψης 6%, φορολογία και θέματα ενέργειας 5%). 14% έδωσαν άλλη αυθόρμητη απάντηση. Ο προβληματισμός των Κυπρίων στο θέμα της τρομοκρατίας βρίσκεται μόλις στο 2%.

Η κοινή γνώμη επηρεάζεται άμεσα από τα θέματα που απασχολούν κατά τη διάρκεια της διεξαγωγής της έρευνας τον τύπο. Κατά τη περίοδο της συλλογής των στοιχείων στον τύπο προβλήθηκαν έντονα αυξήσεις στις τιμές των πετρελαιοειδών και βασικών καταναλωτικών αγαθών καθώς και εκτιμήσεις για άνοδο των τιμών λόγω της υιοθέτησης του ευρώ τον Ιανουάριο 2008 οι οποίες και επηρέασαν την κοινή γνώμη. Η ανεργία, το κύριο πρόβλημα του συνόλου των κρατών μελών, βρίσκεται ιεραρχικά στην τέταρτη θέση σε τοπικό επίπεδο.

Η άνοδος των τιμών είναι το κύριο πρόβλημα που θίγεται ανάμεσα σε όλες τις δημογραφικές ομάδες πλην των ατόμων ηλικίας 15-24 χρονών (34%) όπου η εγκληματικότητα είναι πρώτη (40%). Η ανησυχία είναι εντονότερη μεταξύ των ατόμων ηλικίας 40-54 χρονών (49%).

Η ανεργία επηρεάζει περισσότερο την ηλικιακή ομάδα 15-24 (25%), ενώ η οικονομική κατάσταση την ομάδα 40-54 (24%) όπως και η στέγαση (16%). Η μετανάστευση επηρεάζει περισσότερο την ηλικιακή ομάδα 25-39 (11%). Αυτά είναι θέματα τα οποία είναι συνδεδεμένα με την γενικότερη επικαιρότητα, κατά την περίοδο συλλογής των στοιχείων, σχετικά με την παράνομη μετανάστευση, την κατάσταση της οικονομίας της Κύπρου και της αγοράς ακινήτων, και της συζήτησης σχετικά με την ένταξη της Κύπρου στην Ευρωζώνη.

Ερ.Α4: Πως θα κρίνατε την παρούσα κατάσταση σε κάθε ένα από τους ακόλουθους τομείς;

Οι Κύπριοι είναι γενικά θετικοί όσο αφορά την κατάσταση της Κυπριακής και της Ευρωπαϊκής οικονομίας (53% και 54% αντίστοιχα), την κατάσταση του περιβάλλοντος στην Κύπρο (60%) και την κατάσταση της κοινωνικής πρόνοιας στην Κύπρο (47% θετικοί, 43% αρνητικοί). Όσο αφορά την κατάσταση εργοδότησης στην Κύπρο το 50% απάντησε 'κακή' και 'πολύ κακή' ενώ μόνο το 45% απάντησε 'καλή' και 'πολύ καλή'.

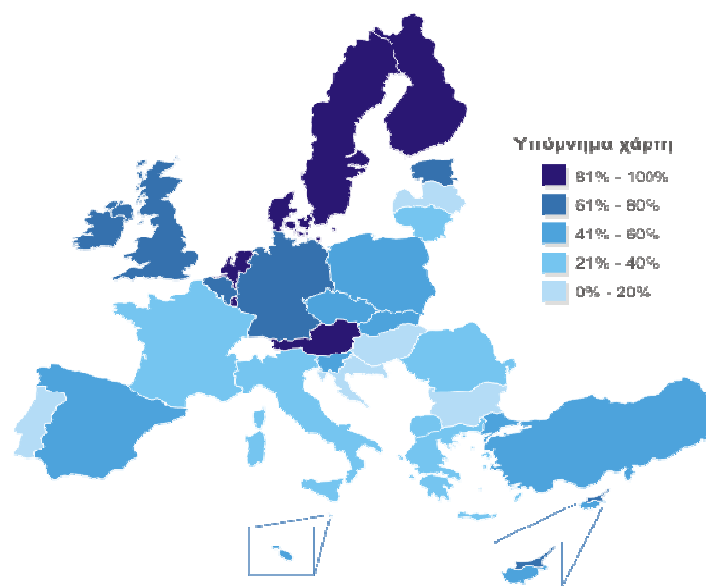
Παρά την γενικότερη ικανοποίηση όμως για την κατάσταση της Κυπριακής οικονομίας καταγράφεται μεγάλη πτώση (-24%) από την Άνοιξη του 2007 (77%).

Ερώτηση: Q4.1. Πως θα κρίνατε την παρούσα κατάσταση σε καθέναν από τους ακόλουθους τομείς;

Δυνατότητα απαντήσεων: Την κατάσταση της (ΕΘΝΙΚΟΤΗΤΑ) οικονομίας

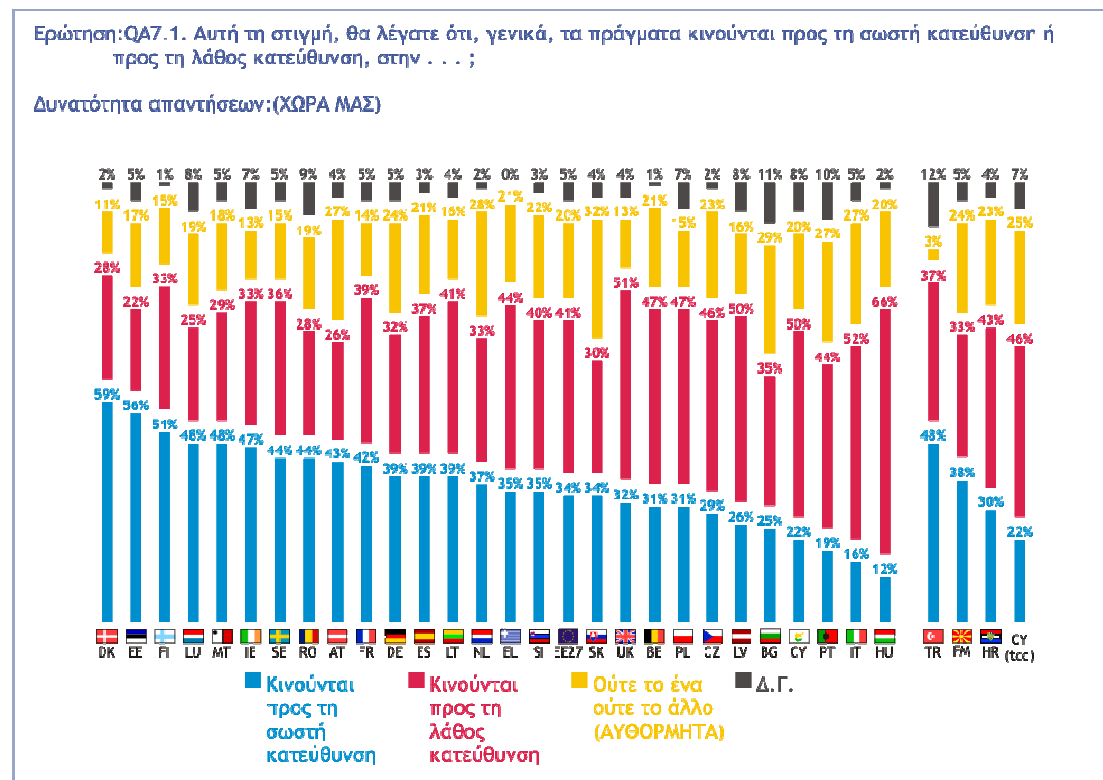
Απαντήσεις: ΠΟΛΥ ΚΑΛΗ + ΑΡΚΕΤΑ ΚΑΛΗ

	DK	97%
	FI	91%
	NL	88%
	SE	86%
	AT	83%
	LU	81%
	IE	76%
	DE	67%
	BE	67%
	FR	65%
	UK	63%
	SI	58%
	CY*	53%
	ES	50%
	MT	50%
	EU27	48%
	PL	47%
	SK	45%
	CZ	42%
	LT	31%
	RO	26%
	BG	24%
	EL	24%
	FR	24%
	IT	23%
	HU	17%
	LV	16%
	PT	10%
	HU	8%
	TR	46%
	FM	32%
	HR	18%



Ερ.Α7.1: Αυτή τη στιγμή, θα λέγατε ότι γενικά τα πράγματα οδεύουν προς την σωστή κατεύθυνση ή προς την λάθος κατεύθυνση, στην Κύπρο;

Οι μισοί Κύπριοι πολίτες (50%) πιστεύουν ότι τα πράγματα γενικά οδεύουν προς την λάθος κατεύθυνση στην Κύπρο. Μόνο το 22% απάντησε ότι τα πράγματα οδεύουν προς την σωστή κατεύθυνση. Το ποσοστό αυτών που απάντησαν αρνητικά παρουσιάζει αύξηση 8% από το Φθινόπωρο του 2005 (42%).



Περισσότερο πιστεύουν ότι τα πράγματα οδεύουν προς την λάθος κατεύθυνση οι αυτο-εργοδοτούμενοι (64%) και οι ηλικιακές ομάδες 25-39 και 40-54 με 58% και 54% αντίστοιχα.

Στην ΕΕ27 το 41% πιστεύουν ότι τα πράγματα στην χώρα τους οδεύουν προς την λάθος κατεύθυνση και 34% προς την σωστή. Πιο δυσαρεστημένοι είναι οι Ούγγροι (66%) και οι Βρετανοί (51%). Πιο ευχαριστημένοι παρουσιάζονται οι Δανοί (59%), οι Εσθονοί (56%) και οι Φιλανδοί (51%).

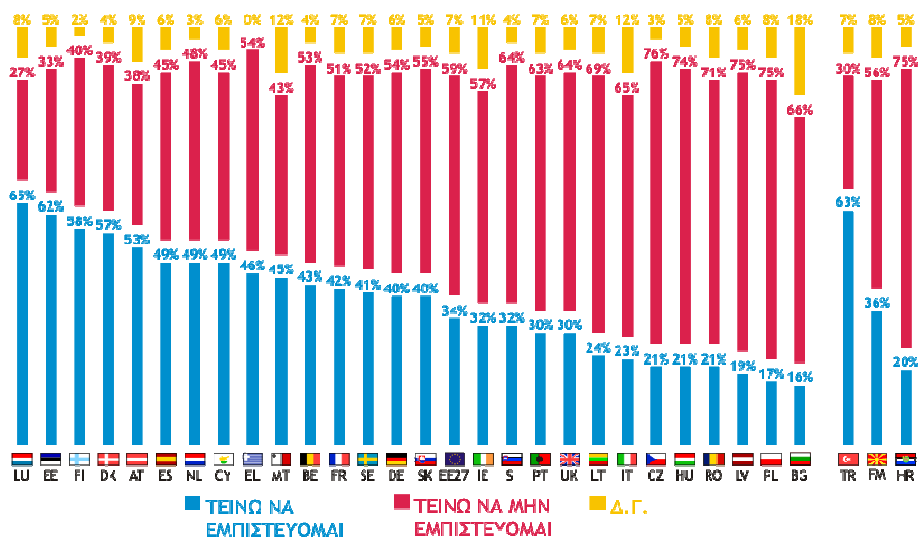
1.3 Εμπιστοσύνη στους θεσμούς

Ερ.Α8: Θα ήθελα να σας υποβάλω μια ερώτηση σχετικά με το πόση εμπιστοσύνη έχετε σε ορισμένους θεσμούς. Για τον κάθε ένα από τους ακόλουθους θεσμούς, πείτε μου σας παρακαλώ εάν μάλλον να τον εμπιστεύεστε ή μάλλον δεν τον εμπιστεύεστε;

Σε σύγκριση με το Ευρωβαρόμετρο της Άνοιξης 2007 παρατηρείται σημαντική μείωση στο βαθμό εμπιστοσύνης που τρέφουν οι πολίτες στην Κυπριακή Κυβέρνηση και την Κυπριακή Βουλή. Η εμπιστοσύνη των πολιτών προς την Κυπριακή Κυβέρνηση βρίσκεται στο 49% σε σύγκριση με τα προηγούμενα Ευρωβαρόμετρα της Άνοιξης 2007 (64%) και του Φθινοπώρου 2006 (53%). Τα πιο ψηλά ποσοστά εμπιστοσύνης προς την εθνική κυβέρνηση παρουσιάζονται στο Λουξεμβούργο και Εσθονία με 65% και 62% αντίστοιχα.

Ερώτηση: Q48.11. Θα ήθελα τώρα να σας κάνω μία ερώτηση σχετικά με το πόση εμπιστοσύνη έχετε σε ορισμένους θεσμούς. Για κάθε έναν από τους ακόλουθους θεσμούς, σας παρακαλώ πείτε μου αν τείνετε να τον εμπιστεύεστε ή να μην τον εμπιστεύεστε.

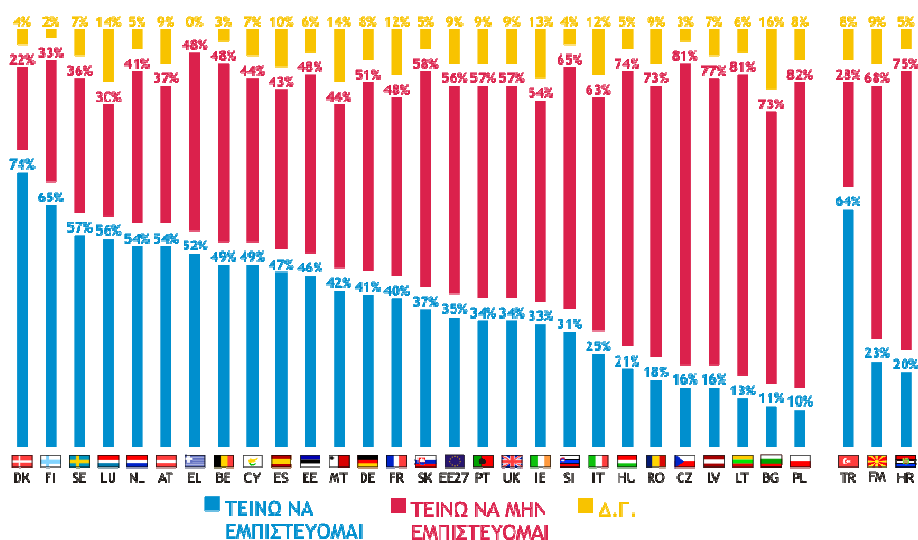
Δυνατότητα απαντήσεων: Την (ΕΘΝΙΚΟΤΗΤΑ) κυβέρνηση



Επίσης μειωμένη είναι και η εμπιστοσύνη των Κυπρίων προς την Κυπριακή Βουλή στο 49% (Άνοιξη 2007 67%, Φθινόπωρο 2006 51%). Στην ΕΕ27 το 35% εκφράζουν εμπιστοσύνη και 56% δεν εμπιστεύονται την εθνική τους Βουλή.

Ερώτηση: Q48.12. Θα ήθελα τώρα να σας κάνω μία ερώτηση σχετικά με το πόση εμπιστοσύνη έχετε σε ορισμένους θεσμούς. Για κάθε έναν από τους ακόλουθους θεσμούς, σας παρακαλώ πείτε μου αν τείνετε να τον εμπιστευέστε ή να μην τον εμπιστευέστε.

Δυνατότητα απαντήσεων: Το (ΕΘΝΙΚΟ ΚΟΙΝΟΒΟΥΛΙΟ)



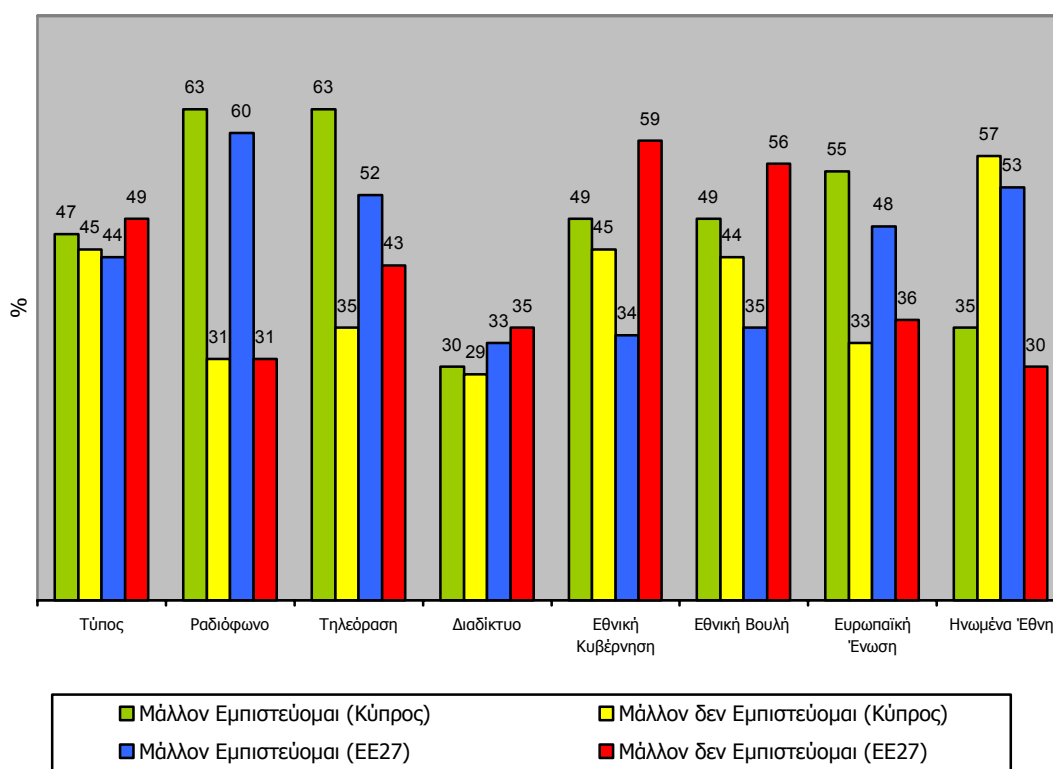
Ο βαθμός εμπιστοσύνης των πολιτών στις περιοχές υπό τον έλεγχο της Κυπριακής Δημοκρατίας προς την Κυπριακή Κυβέρνηση, την Κυπριακή Βουλή και την Ευρωπαϊκή Ένωση είναι ψηλότερος του Ευρωπαϊκού μέσου όρου.

Η πλειοψηφία των Κυπρίων (61%) δηλώνει ικανοποιημένη με τον τρόπο που λειτουργεί η δημοκρατία στην Κύπρο (ΕΕ27 58%). Συγκεκριμένα το 13% δηλώνει πολύ ικανοποιημένο και το 48% αρκετά ικανοποιημένο. Πιο ψηλά ποσοστά ικανοποίησης εντοπίζονται στους φοιτητές (76%) και στην ηλικιακή ομάδα 15-24 (74%) ενώ το 62% των ανέργων δηλώνει πως δεν είναι ικανοποιημένο.

Οι πολίτες εξακολουθούν να έχουν ψηλό βαθμό εμπιστοσύνης προς την Ευρωπαϊκή Ένωση με την πλειοψηφία των πολιτών (55%) να εμπιστεύεται την Ευρωπαϊκή Ένωση (μειωμένο από το 61% της Άνοιξης 2007). Σημαντικό το ότι ο βαθμός εμπιστοσύνης προς την Ευρωπαϊκή Ένωση είναι υψηλότερος από τον μέσο όρο της Ευρωπαϊκής Ένωσης (48%) και το ότι το πιο ψηλό ποσοστό εμπιστοσύνης στην Κύπρο καταγράφεται στην ηλικιακή ομάδα 15-24 (61%).

Σημαντική αύξηση (9%) παρουσιάζει ο βαθμός εμπιστοσύνης των Κυπρίων προς τον ΟΗΕ σε σχέση με το Φθινόπωρο 2005. 35% δηλώνει ότι εμπιστεύεται τον ΟΗΕ (26% Φθιν. 2005), 57% ότι δεν τον εμπιστεύεται (60% Φθιν. 2005) και 8% δεν απαντά (14% Φθιν. 2005). Στο σύνολο της ΕΕ27 η Κύπρος κατατάσσεται τελευταία. Τα πιο ψηλά ποσοστά εμπιστοσύνης προς τον ΟΗΕ καταγράφονται στην Δανία (75%) και την Φιλανδία (74%) με τον μέσο κοινοτικό όρο να βρίσκεται στο 53%.

Εμπιστοσύνη σε θεσμούς



Μόλις το 17% των Κυπρίων εμπιστεύονται τα πολιτικά κόμματα με 78% να δηλώνουν ότι δεν τα εμπιστεύονται. Η μεγαλύτερη έλλειψη εμπιστοσύνης προς τα κόμματα εντοπίζεται στις ηλικίες 25-29, με το 86% να απαντά ότι δεν τα εμπιστεύεται. Το πιο ψηλό ποσοστό εμπιστοσύνης προς τα κόμματα κράτους μέλους της ΕΕ εντοπίζεται στην Δανία με ποσοστό 40%, ενώ ο μέσος όρος στην ΕΕ27 είναι μόλις 18%.

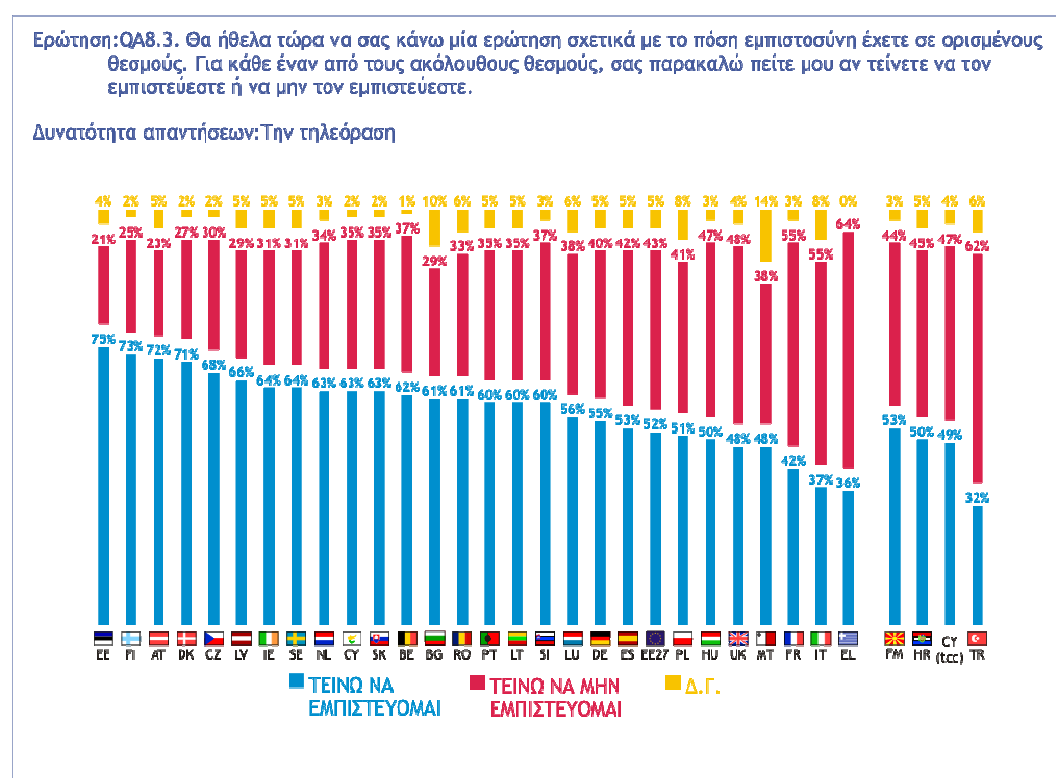
Σε αντίθεση, το 66% των πολιτών στις ελεγχόμενες από την κυβέρνηση περιοχές εμπιστεύονται τα θρησκευτικά ιδρύματα, τρίτο ψηλότερο ποσοστό στην ΕΕ27 μετά τις Δανία και Ρουμανία με 77% αντίστοιχα. Τα πιο ψηλά ποσοστά εμπιστοσύνης προς τα θρησκευτικά ιδρύματα στην Κύπρο εντοπίζονται στις ηλικίες άνω των 55 ετών (75%) και 15-24 (73%).

Οι πολίτες είναι μοιρασμένοι όσο αφορά την εμπιστοσύνη τους προς τις συνδικαλιστικές οργανώσεις. Το 41% τις εμπιστεύεται, το 42% δεν τις εμπιστεύεται, ενώ σχεδόν ένας στους πέντε (17%) δεν απαντά. Το ποσοστό εμπιστοσύνης καταγράφει μικρή άνοδο (4%) από το Ευρωβαρόμετρο του Φθινοπώρου 2005. Στην ΕΕ27 το 39% εμπιστεύεται τις συνδικαλιστικές οργανώσεις και το 45% δεν τις εμπιστεύεται.

Η πλειοψηφία των Κυπρίων εμπιστεύονται τους συνδέσμους καταναλωτών. 64% τους εμπιστεύονται με 28% να απαντούν ότι δεν τους εμπιστεύονται. Το ποσοστό που τους εμπιστεύονται παραμένει σταθερό ενώ το ποσοστό που δεν τους εμπιστεύονται παρουσιάζει μικρή άνοδο (5%) από τα επίπεδα του Φθινοπώρου 2005. Πιο ψηλά επίπεδα εμπιστοσύνης προς τους συνδέσμους καταναλωτών στην ΕΕ27 παρουσιάζουν οι Ολλανδοί και οι Γάλλοι με 85% και 83% αντίστοιχα.

Η πλειοψηφία των πολιτών που διαμένουν στις περιοχές που ελέγχονται από την Κυπριακή Δημοκρατία εμπιστεύονται το σύστημα δικαιοσύνης και της εθνικής ασφάλειας. Το 72% εμπιστεύεται την Εθνική Φρουρά, το 60% εμπιστεύεται την αστυνομία και το 58% εμπιστεύεται την δικαιοσύνη και το κυπριακό δικαστικό σύστημα. Τα ψηλότερα επίπεδα εμπιστοσύνης στην Εθνική Φρουρά και στην αστυνομία καταγράφονται στις ηλικίες άνω των 55 χρονών με 85% και 71% αντίστοιχα, και στην δικαιοσύνη και το κυπριακό δικαστικό σύστημα στις ηλικίες 40-54 χρονών (63%).

Οι πολίτες είναι μοιρασμένοι όσο αφορά την τάση τους να εμπιστευτούν τις εφημερίδες. 47% τις εμπιστεύονται, 45% τείνουν να μην τις εμπιστεύονται (στην ΕΕ27 τα αντίστοιχα ποσοστά είναι 44% και 49%). Το 63% των πολιτών της Κύπρου εμπιστεύονται την τηλεόραση ψηλότερο από το 52% της ΕΕ27. Το 63% εμπιστεύονται το ραδιόφωνο με τον μέσο όρο στην ΕΕ27 να βρίσκεται στο 60%. Το 30% εμπιστεύονται το διαδίκτυο (33% στην ΕΕ27) , 29% τείνουν να μην το εμπιστευθούν με ένα σημαντικό (αυξημένο από το 33% της Άνοιξης) 41% να μην απαντούν. Το πιο ψηλό ποσοστό εμπιστοσύνης προς το διαδίκτυο εντοπίζεται στην ηλικιακή ομάδα 15-24 με 58%.



ΜΕΡΟΣ 2: ΕΥΡΩΠΑΙΟΙ ΚΑΙ ΕΥΡΩΠΑΙΚΗ ΕΝΩΣΗ

2.1 Απόψεις πολιτών για την Ευρωπαϊκή Ένωση

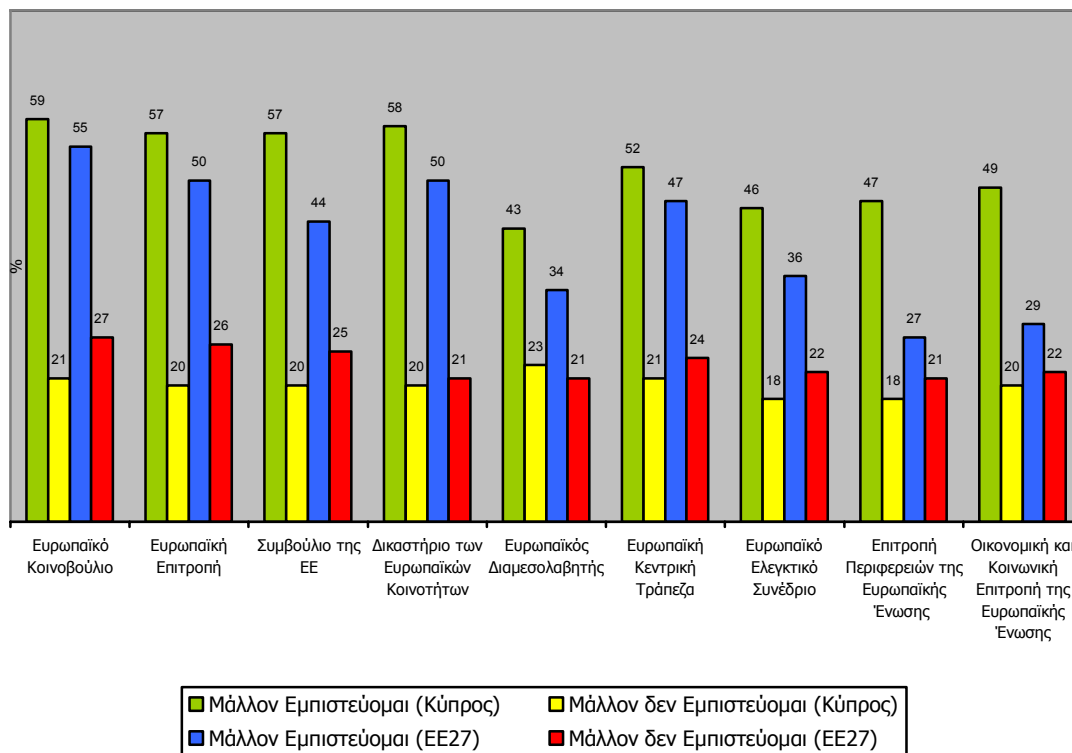
2.1.1 Εμπιστοσύνη στους Ευρωπαϊκούς θεσμούς

Ερ.Α16: Για το καθένα από τα ακόλουθα, πείτε μου σας παρακαλώ αν τείνετε να το εμπιστευέστε ή τείνετε να μην το εμπιστευέστε;

Οι πολίτες στις περιοχές υπό τον έλεγχο της Κυπριακής Δημοκρατίας στην πλειοψηφία τους εξακολουθούν να εμπιστεύονται τους βασικούς θεσμούς της Ευρωπαϊκής Ένωσης με διακυμάνσεις από προηγούμενα Ευρωβαρόμετρα που κυμαίνονται από 9% πτώση μέχρι 7% άνοδο στην εμπιστοσύνη για τα θεσμικά όργανα:

Την εμπιστοσύνη του προς το Ευρωπαϊκό Κοινοβούλιο εκφράζει το 59% των πολιτών (μείωση 2%), προς την Ευρωπαϊκή Επιτροπή το 57% (μείωση 1%), προς το Συμβούλιο της Ευρωπαϊκής Ένωσης το 57% (μείωση 2%), προς το Δικαστήριο των Ευρωπαϊκών Κοινοτήτων το 58% (μείωση 2%), προς τον Ευρωπαϊκό Διαμεσολαβητή το 43% (μείωση 2%), προς την Ευρωπαϊκή Κεντρική Τράπεζα το 52% (μείωση 5%), προς το Ευρωπαϊκό Ελεγκτικό Συνέδριο το 46% (αύξηση 1%), προς την Επιτροπή Περιφερειών της Ευρωπαϊκής Ένωσης το 47% (αύξηση 4%) και προς την Οικονομική και Κοινωνική Επιτροπή της Ευρωπαϊκής Ένωσης το 49% (αύξηση 7%).

Εμπιστοσύνη σε θεσμούς της ΕΕ



Μεταξύ των πολιτών μεγαλύτερη εμπιστοσύνη προς τους θεσμούς της Ευρωπαϊκής Ένωσης εκδηλώνουν οι ομάδες με πιο ψηλό μορφωτικό επίπεδο.

Στην εμπιστοσύνη που δείχνουν οι πολίτες προς την Επιτροπή Περιφερειών της Ευρωπαϊκής Ένωσης και την Οικονομική και Κοινωνική Επιτροπή της Ευρωπαϊκής Ένωσης η Κύπρος βρίσκεται στην δεύτερη θέση μετά την Ελλάδα (58% και 56% αντίστοιχα). Γενικά, τα ποσοστά ικανοποίησης των Κυπρίων είναι ψηλότερα από τον μέσο όρο στην ΕΕ27.

Ερ.Α11b: Γενικά, είστε ικανοποιημένος/η με το τρόπο που λειτουργεί η δημοκρατία στην Ευρωπαϊκή Ένωση;

Σχεδόν οι μισοί (49%) από τους πολίτες που διαμένουν στις περιοχές υπό τον έλεγχο της Κυπριακής Δημοκρατίας δηλώνουν ικανοποιημένοι με τον τρόπο που λειτουργεί η δημοκρατία στην Ευρωπαϊκή Ένωση. Η Κύπρος βρίσκεται στην 18^η θέση στην ΕΕ27 σε ποσοστά ικανοποίησης με τον μέσο όρο να βρίσκεται στο 52% και πρώτη να κατατάσσεται η Πολωνία με 67% των πολιτών της ικανοποιημένους πολίτες.

	Ικανοποιημένος/η %	Όχι Ικανοποιημένος/η	ΔΓ %
Πολωνία	67	15	18
Ισπανία	66	14	20
Βέλγιο	66	29	5
Δανία	63	29	8
Σλοβενία	60	31	9
Ιρλανδία	58	17	25
Δημοκρατία της Τσεχίας	58	29	13
Ελλάδα	58	40	2
Εσθονία	56	24	20
Λετονία	55	21	24
Μάλτα	55	27	18
Ουγγαρία	55	29	16
Λουξεμβούργο	55	34	11
ΕΕ27	52	32	16
Γερμανία	52	40	8
Ρουμανία	51	22	27
Γαλλία	50	34	16
Κύπρος	49	29	22
Σλοβακία	48	37	15
Ιταλία	48	38	14
Λιθουανία	47	23	30
Αυστρία	47	46	7
Σουηδία	46	37	17
Πορτογαλία	46	37	17
Ολλανδία	44	47	9
Βουλγαρία	41	19	40
Φινλανδία	40	54	6
Ηνωμένο Βασίλειο	33	39	28
ΠΓΔΜ	65	16	19
Κροατία	41	38	21
Τουρκία	31	40	29

2.1.2 Θέση για τη συμμετοχή της Κύπρου στην Ευρωπαϊκή Ένωση

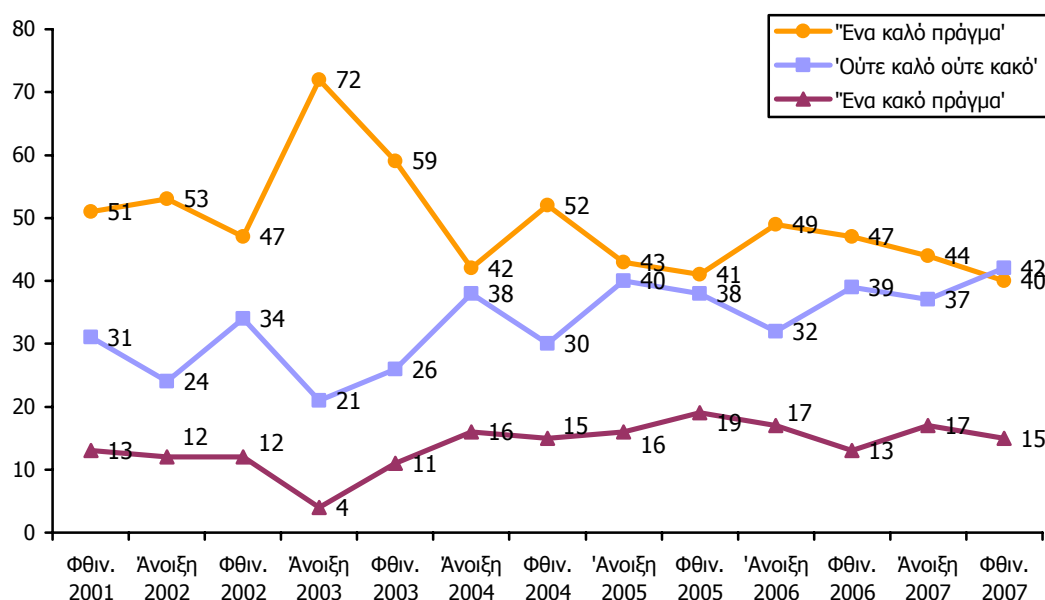
Ερ.Α12α: Γενικά νομίζετε, το γεγονός ότι η Κύπρος είναι μέλος της Ευρωπαϊκής Ένωσης είναι...;

Για πρώτη φορά η πλειοψηφία των πολιτών που διαμένουν στις περιοχές τις ελεγχόμενες από την Κυπριακή Δημοκρατία βλέπουν την συμμετοχή της Κύπρου στην Ευρωπαϊκή Ένωση ως κάτι ούτε θετικό ούτε αρνητικό. Το 40% το θεωρεί καθαρά θετικό ενώ μόνο το 15% το θεωρεί αρνητικό.

Το ποσοστό με θετική άποψη είναι μειωμένο σε σύγκριση με τα Ευρωβαρόμετρα του προηγούμενου χρόνου.

Η Κύπρος συγκαταλέγεται μεταξύ των πέντε χωρών με τα χαμηλότερα ποσοστά θετικής άποψης για τη συμμετοχή της χώρας στην Ευρωπαϊκή Ένωση (Κύπρος 40%, ΕΕ27 58%).

Γνώμη για την ένταξη της Κύπρου



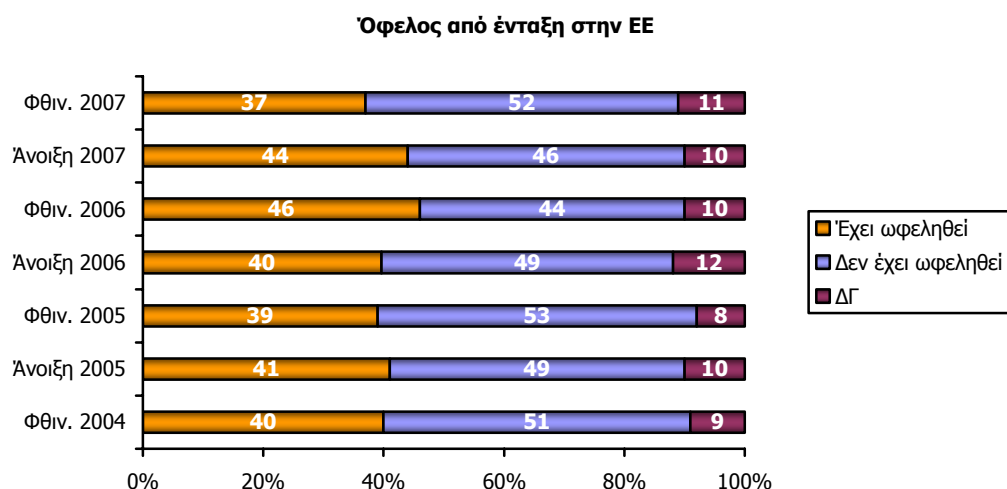
2.1.3 Οφέλη από τη συμμετοχή της Κύπρου στην Ευρωπαϊκή Ένωση

Ερ.Α13α: Λαμβάνοντας όλα υπόψη, θα λέγατε ότι η Κύπρος έχει γενικώς ωφεληθεί ή όχι από την ένταξη της στην Ευρωπαϊκή Ένωση;

Πτώση 7% παρουσιάζει το ποσοστό που πιστεύει ότι η Κύπρος γενικά έχει αποκομίσει οφέλη από την ένταξη στην Ευρωπαϊκή Ένωση:

37% των πολιτών πιστεύουν ότι η Κύπρος έχει ωφεληθεί από την ένταξη στην Ευρωπαϊκή Ένωση. Το ποσοστό αυτό παραμένει κάτω του μέσου όρου της ΕΕ27 (58%), σημειώνοντας πτώση 7 μονάδων από την Άνοιξη. Το ποσοστό είναι μικρότερο από το ποσοστό που πιστεύει το αντίθετο, που βρίσκεται στο 52%, πάνω 6% από το 46% της Άνοιξης, και παραμένει πολύ ψηλότερα από το μέσο όρο της Ε.Ε. (29%).

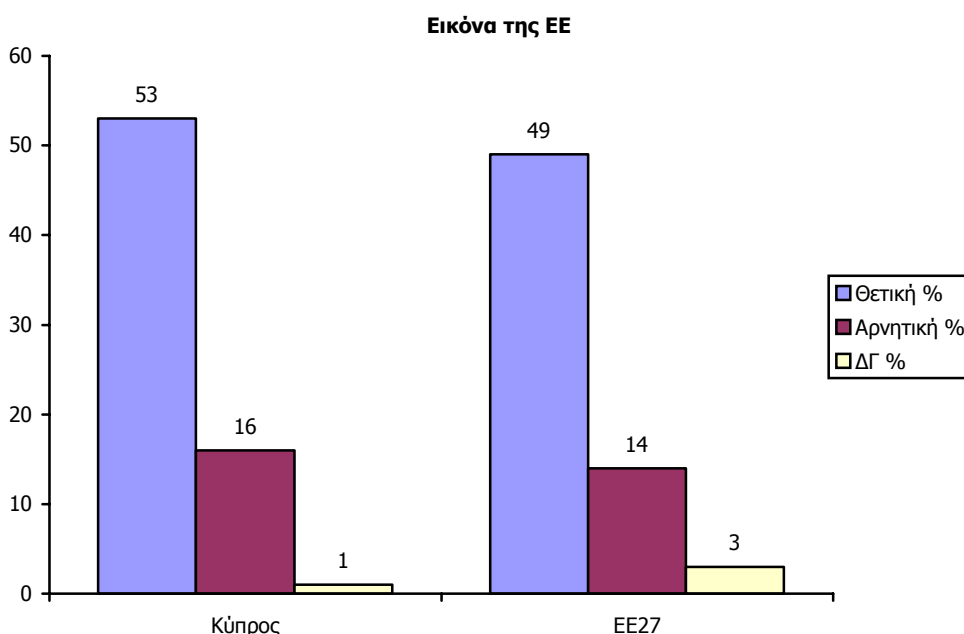
Το όφελος από τη συμμετοχή της χώρας στην Ευρωπαϊκή Ένωση το αναγνωρίζουν σε μεγαλύτερο βαθμό τα άτομα ηλικίας 15-24 χρόνων (43%) και οι ομάδες με ψηλό μορφωτικό επίπεδο (47%) ενώ είναι και οι μόνες ομάδες με θετική άποψη για την ένταξη της Κύπρου στην ΕΕ.



2.1.4 Εικόνα της Ευρωπαϊκής Ένωσης

Ερ.Α14: Γενικά έχετε μια πολύ θετική, σχετικά θετική, ουδέτερη, σχετικά αρνητική ή πολύ αρνητική εικόνα/γνώμη για την Ευρωπαϊκή Ένωση;

Πέραν από τους μισούς πολίτες (53%) δηλώνουν ότι έχουν μια θετική εικόνα για την Ευρωπαϊκή Ένωση. Το ποσοστό με θετική άποψη είναι ψηλότερο του ποσοστού που πιστεύουν ότι η συμμετοχή της Κύπρου είναι ένα καλό πράγμα (40%) και από το ποσοστό που πιστεύουν ότι γενικά η χώρα έχει ωφεληθεί από την ένταξη (37%). Η τάση αυτή στην αξιολόγηση της Ευρωπαϊκής Ένωσης καταγράφηκε και κατά τα προηγούμενα Ευρωβαρόμετρα.



Από το 53%, 12 μονάδες έχουν πολύ θετική εικόνα για την Ε.Ε. (-4%) και 41 μονάδες σχετικά θετική εικόνα (+4%). 30% των ερωτηθέντων είναι ουδέτεροι, 12% έχουν σχετικά αρνητική εικόνα και 4% (-2% από Άνοιξη 2007) πολύ αρνητική.

Η εικόνα της Ευρωπαϊκής Ένωσης είναι καλύτερη μεταξύ των ανδρών, των ατόμων ηλικίας 15-24 χρονών και των ατόμων με πιο ψηλό επίπεδο μόρφωσης.

Η θετική εικόνα της Ευρωπαϊκής Ένωσης είναι πιο έντονη μεταξύ των πολιτών των περιοχών υπό τον έλεγχο της Κυπριακής Δημοκρατίας σε σύγκριση με το μέσο όρο του συνόλου των κρατών μελών (49%). Επίσης, αξίζει να αναφερθεί ότι η Κύπρος βρίσκεται στην δέκατη-τρίτη θέση (από την πέμπτη θέση το Φθινόπωρο του 2006 και 14^η την Άνοιξη του 2007) από πλευράς θετικής εικόνας για την Ευρωπαϊκή Ένωση, ωστόσο παραμένει πάνω από το μέσο όρο της ΕΕ27.

Το 54% των κρίνουν την κατάσταση της Ευρωπαϊκής οικονομίας ως καλή (ΕΕ27 58%). 19% την κρίνουν ως κακή και 27% δεν απαντούν. Πιο θετική είναι η άποψη των ηλικιών 15-39 και των ατόμων με πιο ψηλό επίπεδο μόρφωσης, ενώ παρουσιάζεται πτώση της θετικής άποψης με την αύξηση της ηλικίας των ερωτηθέντων. (Ερ.Α4.3)

Ερ.Α21: Και για κάθε ένα από τα ακόλουθα θέματα στην Κύπρο, νομίζετε ότι η Ευρωπαϊκή Ένωση διαδραματίζει θετικό ρόλο, αρνητικό ρόλο ή ούτε θετικό ούτε αρνητικό ρόλο;

Στα πλείστα θέματα (όσο αφορά στην Κύπρο) η πλειοψηφία δεν βρίσκει ότι η ΕΕ διαδραματίζει θετικό ρόλο. Το ποσοστό που πιστεύει ότι η Ευρωπαϊκή Ένωση διαδραματίζει θετικό ρόλο είναι κάτω από τον αντίστοιχο Ευρωπαϊκό μέσο όρο στην καταπολέμηση της εγκληματικότητας (36%, η Κύπρος κατέχει το έβδομο χαμηλότερο ποσοστό στην ΕΕ27), στην δημόσια συγκοινωνία (28%), στην οικονομική κατάσταση (27%, η Κύπρος είναι πρώτη σε αρνητικές απαντήσεις με 37%), στην άνοδο των τιμών και του πληθωρισμού (12%, και πάλι πρώτη σε αρνητικές απαντήσεις με 56%), στην φορολογία (13%, εδώ 44% απάντησαν ότι διαδραματίζει αρνητικό ρόλο), στην καταπολέμηση της ανεργίας (18%), στην καταπολέμηση της τρομοκρατίας (38%), στην άμυνα και εξωτερικές υποθέσεις (33%, η Κύπρος βρίσκεται στις 3 χώρες με τα χαμηλότερα θετικά ποσοστά), στη στέγαση (16%) και στην μετανάστευση (21%, το τρίτο χαμηλότερο ποσοστό στην ΕΕ27). Πιο ψηλά από τον Ευρωπαϊκό μέσο όρο απάντησαν οι Κύπριοι πολίτες σχετικά με το σύστημα ιατροφαρμακευτικής περίθαλψης (37%, η Κύπρος βρίσκεται στις πέντε πιο θετικές χώρες στο θέμα), το εκπαιδευτικό σύστημα (34%), τις συντάξεις (21%) και την προστασία του περιβάλλοντος (58%).

	Κύπρος %	ΕΕ27 %
Καταπολέμηση της εγκληματικότητας	36	41
Δημόσια συγκοινωνία	28	29
Οικονομική κατάσταση	27	39
Άνοδος τιμών/πληθωρισμού	12	21
Φορολογία	13	16
Καταπολέμηση της ανεργίας	18	25
Καταπολέμηση της τρομοκρατίας	38	57
Άμυνα και εξωτερικές υποθέσεις	33	48
Στέγαση	16	17
Μετανάστευση	21	29
Σύστημα ιατροφαρμακευτικής περίθαλψης	37	22
Εκπαιδευτικό σύστημα	34	26
Συντάξεις	21	15
Προστασία του περιβάλλοντος	58	52

2.1.5 Αντίληψη για την Ευρωπαϊκή Ένωση

Ερ.Α9α: Παρακαλώ πείτε μου για την κάθε δήλωση αν τείνετε να συμφωνείτε ή τείνετε να διαφωνείτε....

23% (-19% από την Άνοιξη του 2007) του δείγματος πιστεύουν ότι η φωνή τους μετρά στην Ε.Ε., ποσοστό πιο χαμηλό κατά 7% από τον μέσο όρο της ΕΕ27. Σημαντικό στοιχείο είναι ότι και η ψηλότερη καταγραφή στην Δανία είναι η μόνη πιο πάνω από το μισό δείγμα στο 58% ενώ στο Λουξεμβούργο, Γαλλία και Ολλανδία είναι μόλις στο 50%.

Μόλις το 7% αισθάνονται ότι έχουν έντονη ανάμειξη στις ευρωπαϊκές υποθέσεις. Το ποσοστό αυτό είναι το χαμηλότερο στην ΕΕ27 (20%). Το 93% του δείγματος πιστεύουν ότι οι μεγαλύτερες χώρες έχουν περισσότερη δύναμη μέσα στην ΕΕ, το δεύτερο ψηλότερο ποσοστό μετά την Φινλανδία (95%).

Το 36% του δείγματος πιστεύουν ότι η φωνή της Κύπρου μετρά στην ΕΕ (ΕΕ27 61%) και το 23% ότι τα συμφέροντα της Κύπρου λαμβάνονται σοβαρά υπόψη στην ΕΕ (είναι το τρίτο πιο χαμηλό ποσοστό με τον μέσο όρο ΕΕ27 στο 38%). Το 43% πιστεύουν ότι η Κύπρος θα επηρεάζει περισσότερο μέσα στην ΕΕ στο μέλλον, με το πιο ψηλό ποσοστό να καταγράφεται στην Ελλάδα (62%) και τον μέσο όρο της ΕΕ27 να βρίσκεται στο 43%.

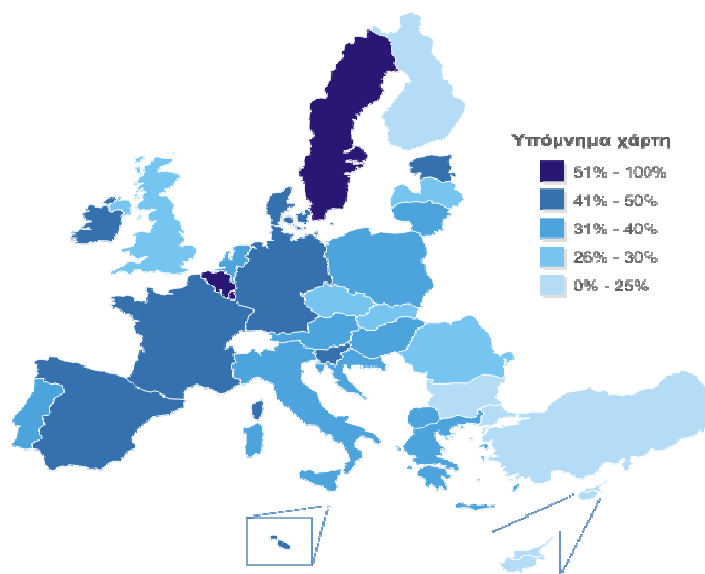
Ερώτηση: **QA9a.4.** Παρακαλώ πείτε μου για καθεμία από τις παρακάτω φράσεις, αν τείνετε να συμφωνείτε ή τείνετε να διαφωνείτε:

Δυνατότητα απαντήσεων: Τα συμφέροντα της (ΧΩΡΑΣ ΜΑΣ) λαμβάνονται καλά υπόψη στην Ευρωπαϊκή Ένωση

Απαντήσεις: **ΤΕΙΝΩ ΝΑ ΣΥΜΦΩΝΩ**

	LU	57%
	BE	54%
	SE	52%
	MT	50%
	DE	49%
	IE	49%
	FR	48%
	DK	47%
	ES	47%
	SI	46%
	ΕΕ	43%
	ΕΕ27	38%
	EL	38%
	NL	37%
	LT	36%
	HU	35%
	AT	34%
	PT	34%
	PL	33%
	IT	32%
	LV	30%
	RO	30%
	SK	29%
	UK	26%
	CZ	26%
	CY*	23%
	BG	23%
	FI	21%
	FM	40%
	HR	32%
	TR	23%

* CY, 100% = 19%



2.2 Επίπεδο Γνώσεων

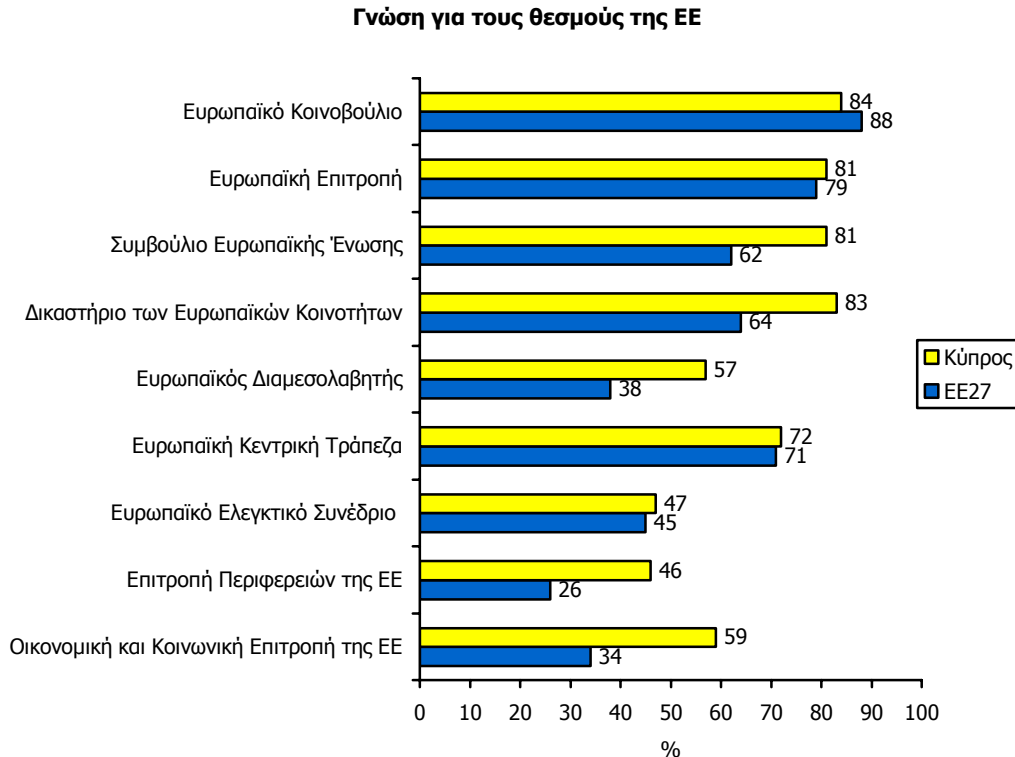
2.2.1 Γνώση για τους θεσμούς της Ευρωπαϊκής Ένωσης

Ερ.Α15: Έχετε ακούσει για... (κατάλογος θεσμικών οργάνων της Ε.Ε.)

Σε απόλυτη πλειοψηφία οι πολίτες έχουν ακούσει για το Ευρωπαϊκό Κοινοβούλιο (84% μείωση 4%), την Ευρωπαϊκή Επιτροπή (81%, μείωση 6%), το Συμβούλιο της Ευρωπαϊκής Ένωσης (81%, μείωση 4%), το Δικαστήριο των Ευρωπαϊκών Κοινοτήτων (83%, χωρίς μεταβολή), τον Ευρωπαϊκό Διαμεσολαβητή (57%, αύξηση 4%), την Ευρωπαϊκή Κεντρική Τράπεζα (72%, μείωση 6%) και την Οικονομική και Κοινωνική Επιτροπή της Ευρωπαϊκής Ένωσης (59%, η μεγαλύτερη αύξηση με 9% και το ψηλότερο ποσοστό στην ΕΕ27). Η πλειοψηφία έχουν επίσης ακούσει για το Ευρωπαϊκό Ελεγκτικό Συνέδριο (47%, αύξηση 7%) και για την Επιτροπή Περιφερειών της Ευρωπαϊκής Ένωσης (46%, αύξηση 6%).

Για όλα σχεδόν τα θεσμικά όργανα της ΕΕ ο βαθμός γνώσης των πολιτών της Κύπρου είναι ψηλότερος του μέσου όρου του συνόλου των κρατών μελών. Μόνο για το Ευρωπαϊκό Κοινοβούλιο ο βαθμός γνώσης είναι χαμηλότερος του μέσου όρου του συνόλου των κρατών μελών.

Μεταξύ των πολιτών καλύτερα φαίνεται να γνωρίζουν για όλους τους θεσμούς οι άνδρες, τα άτομα ηλικίας 25-54 χρόνων και τα άτομα με ψηλό μορφωτικό επίπεδο.



2.2.2 Αντιληπτό επίπεδο γνώσεων

Ερ.Α9α.6: Παρακαλώ πείτε μου για την κάθε δήλωση αν τείνετε να συμφωνείτε ή τείνετε να διαφωνείτε: Καταλαβαίνω πως λειτουργεί η Ευρωπαϊκή Ένωση.

Το 55% των Κυπρίων δηλώνει ότι καταλαβαίνει πως λειτουργεί η Ευρωπαϊκή Ένωση. Πιο ψηλό ποσοστό κατανόησης παρουσιάζουν τα άτομα με ψηλό μορφωτικό επίπεδο. Στην ΕΕ27 το 40% απάντησε ότι καταλαβαίνει πως λειτουργεί η Ευρωπαϊκή Ένωση, ενώ το 51% ότι δεν καταλαβαίνει. Η Κύπρος μαζί με την Ολλανδία έχουν το δεύτερο πιο ψηλό ποσοστό στην ΕΕ27 μετά τις Πολωνία και Σλοβενία (59% έκαστη).

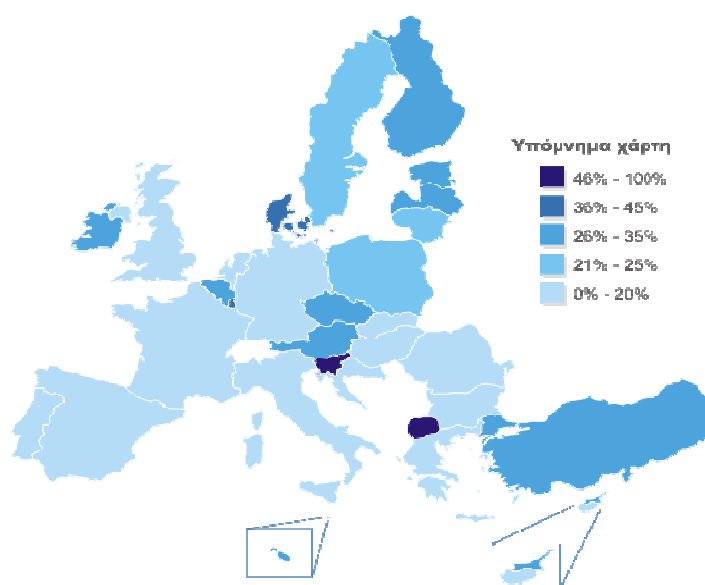
Ερ.Α19: Γενικά πιστεύετε ότι στην Κύπρο ο κόσμος είναι καλά πληροφορημένος/ή ή όχι σχετικά με τις Ευρωπαϊκές πολιτικές υποθέσεις;

Όχι τόσο καλό χαρακτηρίζουν το επίπεδο πληροφόρησης σχετικά με τις Ευρωπαϊκές πολιτικές υποθέσεις οι πολίτες των περιοχών υπό τον έλεγχο της Κυπριακής Δημοκρατίας. Αυτή η διαπίστωση, ισχύει και για το σύνολο των Ευρωπαίων πολιτών. Μόλις το 13% του δείγματος απάντησε ότι οι πολίτες είναι καλά πληροφορημένοι, με 85% να απαντά ότι δεν είναι καλά πληροφορημένοι. Ο αντίστοιχος Ευρωπαϊκός μέσος όρος βρίσκεται στο 18% και 78% αντίστοιχα.

Ερώτηση: QΑ19. Συνολικά, πιστεύετε ότι στην (ΧΩΡΑ ΜΑΣ), οι άνθρωποι είναι καλά ενημερωμένοι ή όχι για τα ευρωπαϊκά πολιτικά θέματα;

Απαντήσεις: Πολύ καλά ενημερωμένοι + Αρκετά καλά ενημερωμένοι

	SI	50%
	LU	43%
	DK	41%
	IE	34%
	MT	34%
	LV	33%
	BE	27%
	AT	27%
	FI	27%
	CZ	26%
	EE	26%
	LT	23%
	SE	21%
	PL	21%
	SK	20%
	ΕΕ27	18%
	DE	18%
	IT	18%
	ES	17%
	FR	17%
	UK	17%
	RO	16%
	NL	13%
	PT	13%
	CY*	13%
	HU	12%
	EL	9%
	BG	9%
* CY, avg. = 27%		
	FM	53%
	TR	31%
	HR	20%



2.3. Ευρωπαϊκή Ενοποίηση

2.3.1. Αντίληψη για την Ευρωπαϊκή Ενοποίηση

Ερ.Α7.2: Αυτή τη στιγμή, θα λέγατε ότι γενικά τα πράγματα οδεύουν προς την σωστή κατεύθυνση ή προς τη λάθος κατεύθυνση, στην Ευρωπαϊκή Ένωση;

Η πλειοψηφία των πολιτών (35%) πιστεύουν ότι τα πράγματα στην Ευρωπαϊκή Ένωση οδεύουν προς την σωστή κατεύθυνση. Το ποσοστό αυτό παρουσιάζει αύξηση 3% από το Φθινόπωρο του 2005, ωστόσο παραμένει κάτω από το αντίστοιχο στην ΕΕ27 (40%).

Πιο θετική είναι η γνώμη στην ηλικιακή ομάδα 40-54 (40%) και στα άτομα με πιο ψηλό μορφωτικό επίπεδο (46%).

Ερ.Α22: Ποια είναι η γνώμη σας για κάθε μια από τις ακόλουθες δηλώσεις; Σας παρακαλώ πείτε μου για την κάθε δήλωση κατά πόσο είστε υπέρ ή κατά;

46% των πολιτών τάσσονται υπέρ της Ευρωπαϊκής Νομισματικής Ένωσης με ένα κοινό νόμισμα το Ευρώ. Το ποσοστό είναι το τρίτο χαμηλότερο στην ΕΕ27 (61%) και παρουσιάζει μια πτώση 4% από τα επίπεδα της Άνοιξης 2007. Πιο ψηλά ποσοστά παρουσιάζουν οι άνδρες, οι μεγαλύτερες ηλικίες και τα άτομα με πιο ψηλό μορφωτικό επίπεδο.

Το 90% των πολιτών, το ψηλότερο ποσοστό στην ΕΕ27, είναι υπέρ μιας κοινής πολιτικής άμυνας και ασφάλειας μεταξύ των κρατών μελών (ΕΕ27 76%) και το 81%, το τρίτο ψηλότερο ποσοστό στην ΕΕ27 (70%), είναι υπέρ μιας κοινής εξωτερικής πολιτικής μεταξύ των κρατών μελών της ΕΕ έναντι άλλων χωρών. Τα ποσοστά αυτά παρουσιάζουν οριακές διαφοροποιήσεις από τα αποτελέσματα της Άνοιξης 2007.

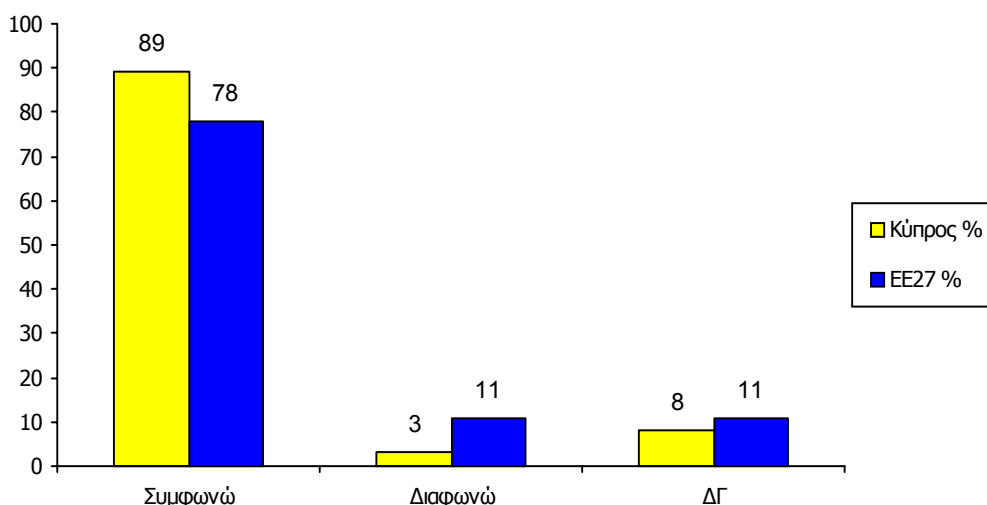
Σε ερώτηση κατά πόσο είναι υπέρ της ταχύτητας οικοδόμησης της Ευρώπης να είναι πιο μεγάλη σε μια ομάδα χωρών από ότι στις άλλες χώρες, το 44% απάντησε θετικά (μείωση 13% από την Άνοιξη 2007), το 23% αρνητικά, ενώ το 33% δεν απάντησε. Η Κύπρος κατατάσσεται όγδοη σε σχέση με τις άλλες χώρες μέλη της ΕΕ, με τα αντίστοιχα ποσοστά στην ΕΕ27 να είναι 39% υπέρ και 40% κατά.

	Κύπρος %	ΕΕ 27 %
Μια Ευρωπαϊκή Νομισματική Ένωση με ένα κοινό νόμισμα το Ευρώ	46	61
Μια κοινή εξωτερική πολιτική μεταξύ των κρατών μελών της ΕΕ, έναντι άλλων χωρών	81	70
Μια κοινή πολιτική άμυνας και ασφάλειας μεταξύ των κρατών μελών της ΕΕ	90	76
Η ταχύτητα οικοδόμησης της Ευρώπης να είναι πιο μεγάλη σε μια ομάδα χωρών από ότι στις άλλες χώρες	44	39

Ερ.Α23: Η Ευρωπαϊκή Ένωση ήδη έχει μια κοινή Εξωτερική Πολιτική και Πολιτική Ασφαλείας και μια Ευρωπαϊκή Πολιτική Ασφάλειας και Άμυνας. Υπάρχει τώρα ένας διάλογος αναφορικά με το πόσο περαιτέρω αυτά πρέπει να αναπτυχθούν. Εσείς τείνετε να συμφωνείτε ή τείνετε να διαφωνείτε με καθεμία από τις ακόλουθες δηλώσεις;

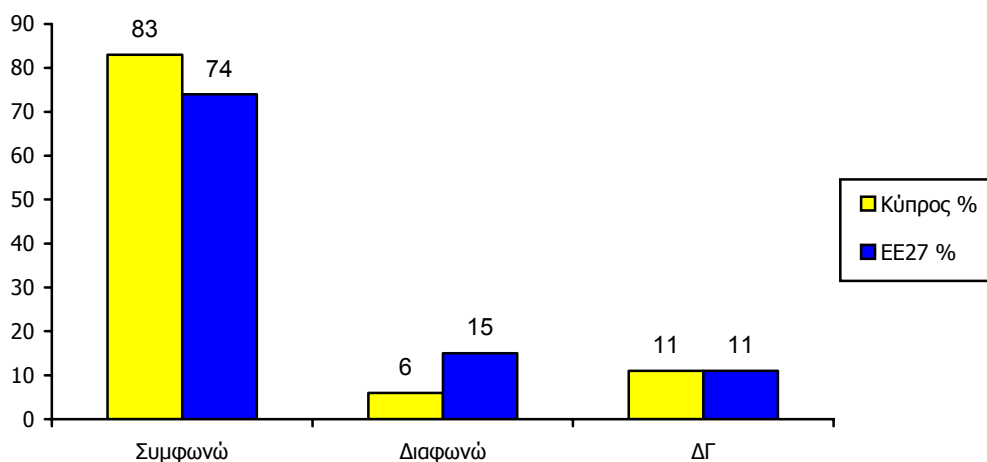
Το 89% των Κυπρίων πιστεύουν ότι η εξωτερική πολιτική της Ευρωπαϊκής Ένωσης πρέπει να είναι ανεξάρτητη από την εξωτερική πολιτική των Ηνωμένων Πολιτειών (μείωση 3% από την Άνοιξη 2007), το 3% ότι δεν πρέπει να είναι ανεξάρτητη, και το 8% δεν απάντησαν. Τα αντίστοιχα ποσοστά στην ΕΕ είναι 78% συμφωνούν, 11% διαφωνούν και 11% δεν απάντησαν. Η Κύπρος κατατάσσεται τρίτη στην ΕΕ27, με πρώτη την Ελλάδα, με 94% να πιστεύουν ότι η εξωτερική πολιτική της ΕΕ πρέπει να είναι ανεξάρτητη, και τελευταία την Ρουμανία με 64%. (Ερ.Α23.1)

Η εξωτερική πολιτική της ΕΕ πρέπει να είναι ανεξάρτητη από αυτή των ΗΠΑ



83% των πολιτών στις ελεγχόμενες από την Κυπριακή Κυβέρνηση περιοχές απάντησαν ότι συμφωνούν πως η ΕΕ πρέπει να έχει μια κοινή πολιτική μετανάστευσης έναντι των ατόμων που προέρχονται από τρίτες χώρες (μείωση 3% από την Άνοιξη 2007), 6% ότι διαφωνούν και 11% δεν απάντησαν. Η Κύπρος μαζί με την Ελλάδα και την Ολλανδία παρουσιάζουν το πιο ψηλό ποσοστό πολιτών που συμφωνούν με μια κοινή πολιτική μετανάστευσης. Ο μέσος όρος στην ΕΕ27 είναι 74% συμφωνούν, 15% διαφωνούν και 11% δεν απάντησαν. (Ερ.Α23.2)

Η ΕΕ πρέπει να έχει μια κοινή πολιτική μετανάστευσης έναντι ατόμων που προέρχονται από τρίτες χώρες



Ερ.Α20α: Για κάθε ένα από τους ακόλουθους τομείς, νομίζετε ότι οι αποφάσεις πρέπει να λαμβάνονται από την Κυπριακή Κυβέρνηση, ή να λαμβάνονται συλλογικά μέσα στην Ευρωπαϊκή Ένωση;

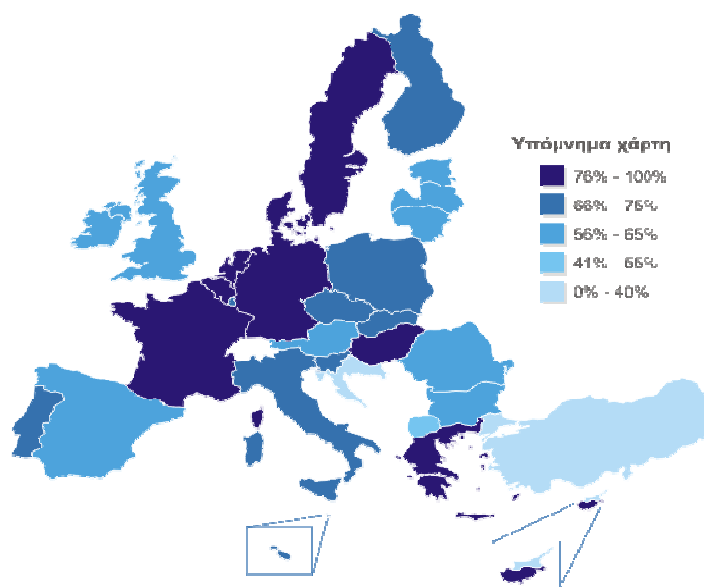
92% των πολιτών στις περιοχές υπό τον έλεγχο της Κυπριακής Δημοκρατίας πιστεύουν ότι αποφάσεις στον τομέα της επιστημονικής και τεχνολογικής έρευνας πρέπει να λαμβάνονται από κοινού με την Ευρωπαϊκή Ένωση. 87% για τομέα της ενέργειας, 85% για την καταπολέμηση της τρομοκρατίας και την στήριξη προς τις περιφέρειες που αντιμετωπίζουν οικονομικές δυσκολίες, καθώς και 83% για την προστασία του περιβάλλοντος πιστεύουν ότι οι αποφάσεις πρέπει να λαμβάνονται από κοινού με την Ευρωπαϊκή Ένωση.

Ερώτηση: QΑ20α.9. Για κάθε έναν από τους ακόλουθους τομείς, πιστεύετε ότι οι αποφάσεις θα πρέπει να λαμβάνονται από την (ΕΘΝΙΚΟΤΗΤΑ) Κυβέρνηση, ή να λαμβάνονται από κοινού στα πλαίσια της Ευρωπαϊκής Ένωσης;

Δυνατότητα απαντήσεων: Πρωτεύουσα του περιβάλλοντος

Απαντήσεις: ΑΠΟ ΚΟΙΝΟΥ ΜΕ ΤΗΝ ΕΥΡΩΠΑΪΚΗ ΕΝΩΣΗ

	DE	88%
	NL	88%
	SE	84%
	CY*	83%
	DK	82%
	FR	80%
	HU	80%
	EL	79%
	BE	78%
	CZ	74%
	EE27	73%
	SK	71%
	PT	70%
	PL	70%
	SI	70%
	LU	69%
	FI	69%
	IT	68%
	MT	67%
	IE	65%
	BG	65%
	LV	65%
	LT	64%
	ES	62%
	UK	62%
	RO	61%
	AT	56%
	CY*	56%
	FM	41%
	HR	40%
	TR	31%



Σε όλα τα θέματα για τα οποία ερωτήθηκαν, περισσότεροι Κύπριοι απάντησαν υπέρ της από κοινού με την ΕΕ λήψη αποφάσεων από ότι ο μέσος όρος για την ΕΕ27.

Στα μόνα θέματα που η πλειοψηφία υποστήριξε ότι οι αποφάσεις πρέπει να λαμβάνονται από την Κυπριακή κυβέρνηση ήταν σε θέματα φορολογίας (48% Κυπριακή κυβέρνηση, 47% ΕΕ) και σχετικά με το εκπαιδευτικό σύστημα (50% Κυπριακή κυβέρνηση, 47% ΕΕ).

	Κυπριακή Κυβέρνηση	Συλλογικά μέσα στην ΕΕ	ΔΓ
Καταπολέμηση της εγκληματικότητας	26	72	2
Φορολογία	48	47	5
Καταπολέμηση της ανεργίας	40	57	3
Καταπολέμηση της τρομοκρατίας	12	85	3
Άμυνα και εξωτερικές υποθέσεις	25	71	4
Μετανάστευση	27	69	4
Το εκπαιδευτικό σύστημα	50	47	3
Συντάξεις	46	51	3
Προστασία του περιβάλλοντος	14	83	3
(ΔΕΙΓΜΑ Α) Υγεία και κοινωνική πρόνοια	29	68	3
(ΔΕΙΓΜΑ Β) Υγεία	27	73	0
(ΔΕΙΓΜΑ Γ) Κοινωνική Πρόνοια	33	66	1
Γεωργία και αλιεία	25	70	5
Προστασία των καταναλωτών	23	74	3
Επιστημονική και τεχνολογική έρευνα	5	92	3
Στήριξη προς τις περιφέρειες που αντιμετωπίζουν οικονομικές δυσκολίες	11	85	4
Ενέργεια	10	87	3
Ανταγωνισμός	21	70	9
Συγκοινωνίες	31	65	4
Οικονομία	32	65	3
Καταπολέμηση του πληθωρισμού	30	66	4

Σε γενικές γραμμές, πιο σθεναρή υποστήριξη για να λαμβάνονται αποφάσεις από κοινού με την ΕΕ παρουσιάζουν οι φοιτητές, τα άτομα με πιο ψηλό μορφωτικό επίπεδο και η ηλικιακή ομάδα 15-24 χρονών.

2.3.2 Προτεραιότητες της Ευρωπαϊκής Ένωσης

Ερ.Α25: Η ευρωπαϊκή ενοποίηση επικεντρώνεται σε διάφορα ζητήματα τα τελευταία χρόνια. Κατά την άποψή σας, σε ποιες πτυχές θα πρέπει να δοθεί έμφαση από τα ευρωπαϊκά θεσμικά όργανα τα επόμενα χρόνια, προκειμένου να ενδυναμωθεί η Ευρωπαϊκή Ένωση στο μέλλον;

Κύρια προτεραιότητα της Ευρωπαϊκής Ένωσης και των θεσμικών της οργάνων, κατά την άποψη των πολιτών στις περιοχές υπό τον έλεγχο της Κυπριακής Δημοκρατίας πρέπει να είναι η αλληλεγγύη προς τις φτωχότερες περιφέρειες (40%). Ακολουθούν τα περιβαλλοντικά ζητήματα (38%) και η καταπολέμηση του εγκλήματος (34%). Οι κύριες προτεραιότητες που θέτουν οι Ευρωπαίοι πολίτες στο σύνολο τους είναι η καταπολέμηση της εγκληματικότητας (36%), τα ζητήματα μετανάστευσης (33%) και τα περιβαλλοντικά ζητήματα (33%).

	Κύπρος % (Άνοιξη 2007)	ΕΕ27 % (Άνοιξη 2007)
Εσωτερική αγορά	18 (12)	15 (13)
Πολιτιστική πολιτική	6 (10)	6 (8)
Ευρωπαϊκή εξωτερική πολιτική	26 (31)	17 (16)
Ευρωπαϊκή πολιτική άμυνας	21 (22)	15 (12)
Ζητήματα μετανάστευσης	16 (19)	33 (29)
Ευρωπαϊκή εκπαιδευτική πολιτική	18 (21)	14 (14)
Περιβαλλοντικά ζητήματα	38 (32)	33 (34)
Ενεργειακά ζητήματα	23 (22)	27 (25)
Αλληλεγγύη προς τις φτωχότερες περιφέρειες	40 (26)	20 (17)
Επιστημονική έρευνα	11 (13)	15 (13)
Κοινωνικά ζητήματα	30 (32)	26 (25)
Καταπολέμηση της εγκληματικότητας	34 (33)	36 (33)
Τίποτε από αυτά (ΑΥΘΟΡΜΗΤΑ)	0 (1)	1 (2)
Άλλα (ΑΥΘΟΡΜΗΤΑ)	1 (0)	1 (1)
ΔΓ	3 (4)	4 (6)

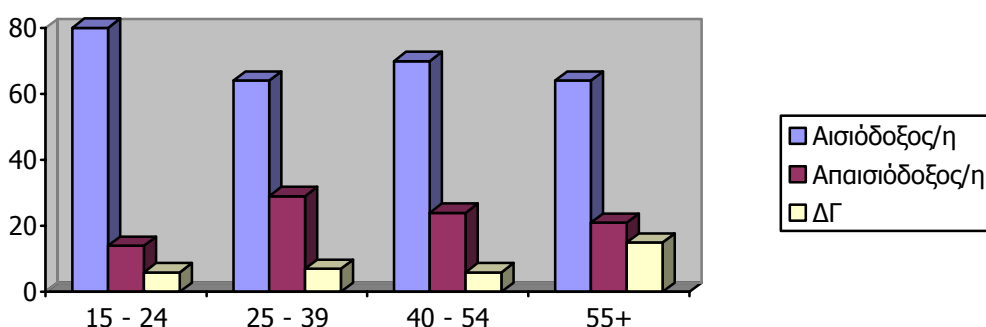
2.3.3 Μελλοντικές Προσδοκίες

Η πλειοψηφία των Κυπρίων βλέπει θετικά το μέλλον της Ευρωπαϊκής Ένωσης.

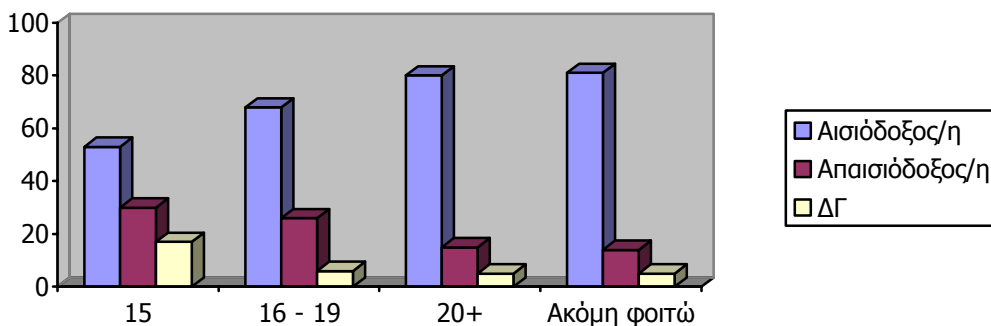
Ερ.Α24: Θα υποστηρίζατε ότι είστε πολύ αισιόδοξος/η, αρκετά αισιόδοξος/η, αρκετά απαισιόδοξος/η ή πολύ απαισιόδοξος/η σχετικά με το μέλλον της Ευρωπαϊκής Ένωσης;

68% του δείγματος απάντησε ότι είναι αισιόδοξο σχετικά με το μέλλον της Ευρωπαϊκής Ένωσης, σε σχέση με 66% στο σύνολο των ερωτηθέντων στην Ε.Ε. Από αυτούς το 9% απάντησε ότι είναι πολύ αισιόδοξο και 59% ότι είναι αρκετά αισιόδοξο. Απαισιόδοξο παρουσιάζεται το 23% του δείγματος (ΕΕ27 26%) με μόνο το 6% να δηλώνει πολύ απαισιόδοξο.

Αισιοδοξία για το μέλλον της Ευρωπαϊκής Ένωσης (ανά ηλικιακή ομάδα)



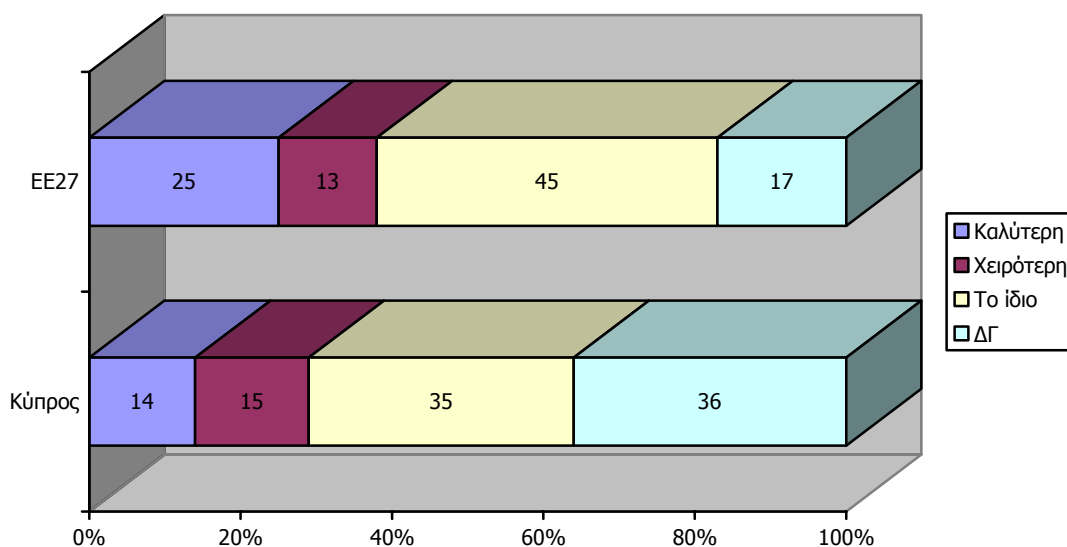
Αισιοδοξία για το μέλλον της Ευρωπαϊκής Ένωσης (ανά μορφωτικό επίπεδο)



Η Κύπρος κατατάσσεται δέκατη-τέταρτη στα ποσοστά αισιοδοξίας με πιο ψηλά ποσοστά να παρουσιάζουν η ηλικιακή ομάδα 15-24 χρονών (80%), οι φοιτητές (81%) και τα άτομα με πιο ψηλό μορφωτικό επίπεδο (80%).

Σε ερώτηση για την αισιοδοξία τους για την οικονομική κατάσταση στην Ευρωπαϊκή Ένωση τους επόμενους δώδεκα μήνες, μόνο το 14% (μείωση 7% από την Άνοιξη 2007) των Κυπρίων αναμένει ότι θα βελτιωθεί, ενώ 15% αναμένει ότι θα γίνει χειρότερη και το 35% (αύξηση 11% από την Άνοιξη 2007) ότι θα μείνει η ίδια. Ένα σημαντικό 36% δεν απάντησε. Το ποσοστό αισιοδοξίας στην Κύπρο είναι χαμηλότερο από τον μέσο όρο στην Ευρωπαϊκή Ένωση, με την Κύπρο να βρίσκεται στην τρίτη χαμηλότερη θέση μετά την Φινλανδία (12%) και το Ηνωμένο Βασίλειο (13%), και με το μέσο όρο αισιοδοξίας να βρίσκεται στο 25% και το μέσο όρο απαισιοδοξίας στο 13%. Χαρακτηριστικό το ότι το πιο ψηλό ποσοστό αισιοδοξίας καταγράφεται στην Ρουμανία με μόνο 43%. (Ερ.Α5.8)

**Αισιοδοξία για την οικονομική κατάσταση στην Ευρωπαϊκή Ένωση
τους επόμενους δώδεκα μήνες**

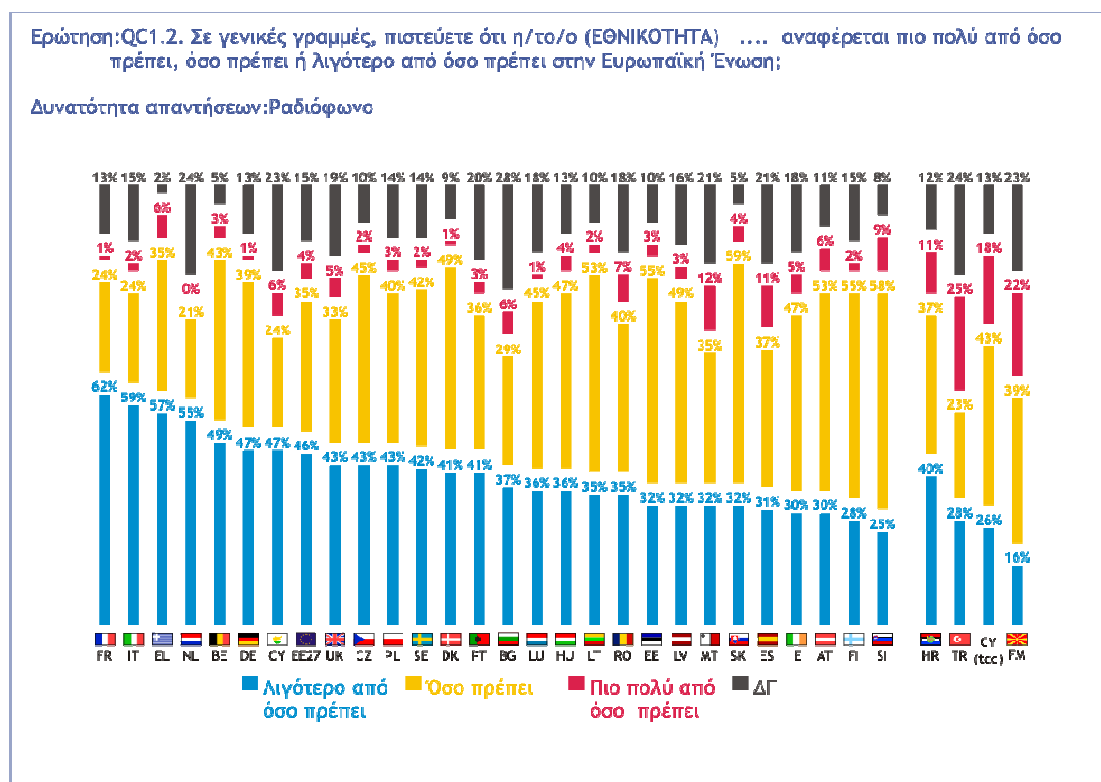


2.4 Μέσα Μαζικής Επικοινωνίας

2.4.1 Κάλυψη Ευρωπαϊκών Θεμάτων από τα Μ.Μ.Ε.

Ερ. C1: Γενικά, νομίζετε ότι η/το/ ο/ οι κυπριακή/ ό/ ός/ ές... μιλά/ούν πάρα πολύ, όσο πρέπει ή πάρα πολύ λίγο για την Ευρωπαϊκή Ένωση;

Οι Κύπριοι πιστεύουν ότι τα Μέσα Μαζικής Επικοινωνίας στην Κύπρο δεν ασχολούνται αρκετά με την ΕΕ. Για την τηλεόραση και το ραδιόφωνο το 46% και το 47% αντίστοιχα πιστεύουν ότι αυτά αναφέρονται πάρα πολύ λίγο στην Ευρωπαϊκή Ένωση ενώ για τον Τύπο το 36% ότι αναφέρεται αρκετά και το 30% πάρα πολύ λίγο.



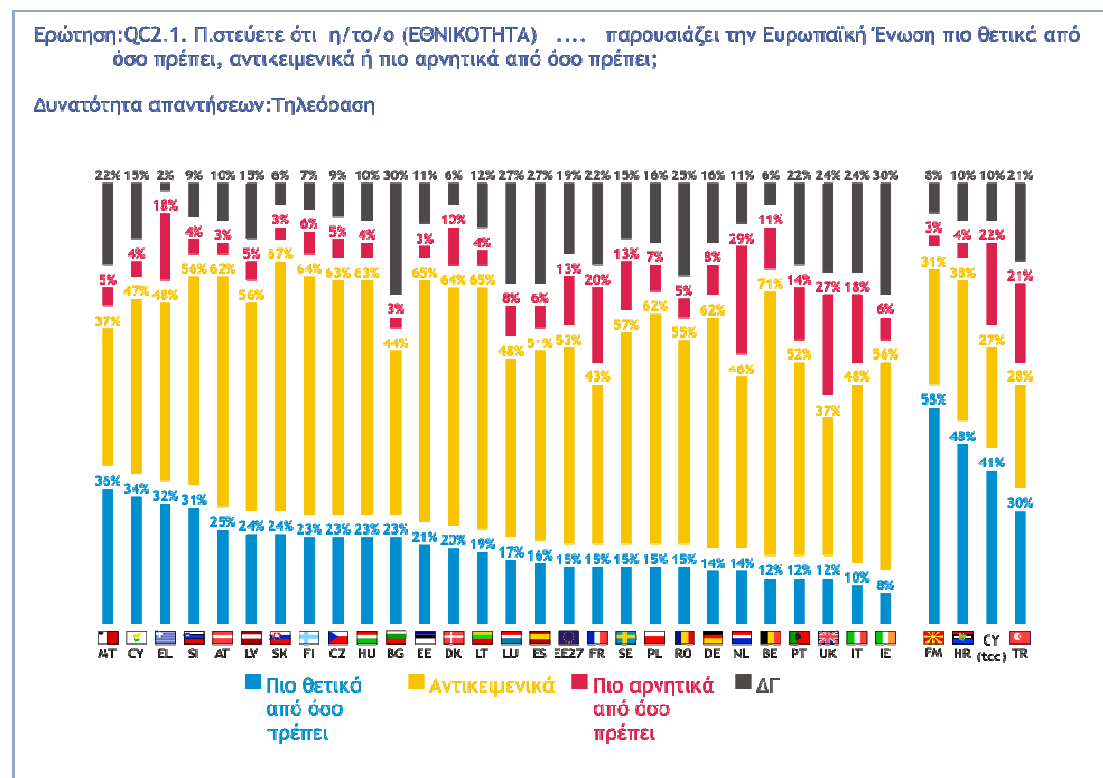
Σε σύγκριση με τον μέσο όρο της ΕΕ27, λιγότεροι Κύπριοι πιστεύουν ότι τα Μ.Μ.Ε. αναφέρονται αρκετά ή πολύ λίγο για την Ευρωπαϊκή Ένωση. Η Κύπρος κατατάσσεται τρίτη στα ποσοστά που πιστεύουν ότι η τηλεόραση και ο Τύπος αναφέρονται πάρα πολύ για την ΕΕ και πέμπτη σε αυτούς που πιστεύουν το ίδιο για το ραδιόφωνο. Πιο ψηλά ποσοστά στο ότι τα Μ.Μ.Ε. αναφέρονται πολύ λίγο για την ΕΕ καταγράφονται στα άτομα με πιο ψηλό μορφωτικό επίπεδο.

Ερ. C2: Και νομίζετε ότι η/το/ ο/ οι κυπριακή/ ό/ ός/ ές ... παρουσιάζει/ουν την Ευρωπαϊκή Ένωση υπερβολικά θετικά, αντικειμενικά ή υπερβολικά αρνητικά;

Η πλειοψηφία των Κυπρίων πιστεύει ότι τα Μέσα Μαζικής Επικοινωνίας στην Κύπρο αναφέρονται στην ΕΕ με αντικειμενικό τρόπο.

Το 47% για την τηλεόραση, το 42% για τον Τύπο και το 39% για το ραδιόφωνο πιστεύουν ότι αναφέρονται στην ΕΕ με αντικειμενικό τρόπο. 23% πιστεύουν το ίδιο για τις ιστοσελίδες ενώ η πλειοψηφία (62%) δεν απάντησε.

Τα ποσοστά που πιστεύουν ότι τα Μ.Μ.Ε. αναφέρονται στην ΕΕ με αντικειμενικό τρόπο βρίσκεται κάτω από τον μέσο όρο της ΕΕ27. Η Κύπρος κατατάσσεται δεύτερη στην ΕΕ27 στα ποσοστά που πιστεύουν ότι τα Μ.Μ.Ε. παρουσιάζουν την ΕΕ υπερβολικά θετικά.



2.5 Η Διεύρυνση της Ευρωπαϊκής Ένωσης

2.5.1 Γενική αντίληψη για την διεύρυνση

Το 57% (μείωση 8%) των Κυπρίων πολιτών είναι υπέρ της περαιτέρω διεύρυνσης της Ευρωπαϊκής Ένωσης με το 24% (αύξηση 4%) εναντίον (Ερ.Α22.4).

Η Κύπρος βρίσκεται στην δέκατη θέση (από την έκτη την Άνοιξη του 2007) όσο αφορά την υποστήριξη της διεύρυνσης, με πρώτη την Πολωνία με 76% υπέρ και τελευταία την Αυστρία με 24% υπέρ, και με το αντίστοιχο ποσοστό στο σύνολο των κρατών μελών να είναι 46% υπέρ και 40% κατά.

Η υποστήριξη στην Κύπρο είναι ελαφρώς πιο ψηλή ανάμεσα στους φοιτητές (65%) και στις ηλικίες 15-24 (63%) από ότι σε άλλες δημογραφικές ομάδες.

	Υπέρ %	Κατά %	ΔΓ %
Πολωνία	76	12	12
Λιθουανία	67	17	16
Σλοβενία	66	27	7
Ρουμανία	64	10	26
Ουγγαρία	64	26	10
Δημοκρατία της Τσεχίας	62	28	10
Μάλτα	61	17	22
Ισπανία	59	18	23
Σλοβακία	59	27	14
Κύπρος	57	24	19
Βουλγαρία	55	11	34
Εσθονία	55	34	11
Σουηδία	54	35	11
Ελλάδα	53	46	1
Λετονία	52	31	17
Δανία	49	44	7
Πορτογαλία	48	27	25
Ολλανδία	48	46	6
Βέλγιο	47	49	4
ΕΕ27	46	40	14
Ιρλανδία	45	34	21
Ιταλία	43	35	22
Φινλανδία	43	52	5
Ηνωμένο Βασίλειο	36	49	15
Γαλλία	32	59	9
Γερμανία	28	66	6
Λουξεμβούργο	25	65	10
Αυστρία	24	67	9
ΠΓΔΜ	90	5	5
Κροατία	66	19	15
Κύπρος (ΤΚΚ)	51	28	21
Τουρκία	43	33	24

Παράρτημα Ι: Ευρωβαρόμετρο «Standard» 68.1

Τεχνικές Προδιαγραφές

Μεταξύ της 22^{ης} Σεπτεμβρίου και της 3^{ης} Νοεμβρίου 2007, η κοινοπραξία TNS Opinion and Social, μεταξύ της Taylor Nelson Sofres και της EOS Gallup διεξήγαγε το 68.1 κύμα του Ευρωβαρόμετρου για λογαριασμό της Ευρωπαϊκής Επιτροπής, της Γενικής Διεύθυνσης Επικοινωνίας, σφυγμομέτρηση γνώμης. Το Ευρωβαρόμετρο «Standard» είναι μέρος του κύματος 68.1 και καλύπτει τον πληθυσμό των αντίστοιχων εθνικοτήτων των κρατών μελών της Ευρωπαϊκής Ένωσης, που ζει στο κάθε κράτος μέλος και είναι άνω των 15 χρόνων. Το Ευρωβαρόμετρο «Standard» διεξήχθη επίσης στις δύο υποψήφιες για ένταξη χώρες (Κροατία και Τουρκία), στην Τουρκοκυπριακή κοινότητα της Κύπρου καθώς και στην Πρώην Γιουγκοσλαβική Δημοκρατία της Μακεδονίας. Στις περιοχές αυτές το Ευρωβαρόμετρο καλύπτει τον εθνικό πληθυσμό και τους πολίτες όλων των κρατών μελών της Ευρωπαϊκής Ένωσης που ζουν εκεί και μπορούν να συνεννοηθούν ικανοποιητικά σε μια από τις εθνικές γλώσσες για να μπορέσουν να απαντήσουν το ερωτηματολόγιο. Η επιλογή του δείγματος σε όλα τα κράτη μέλη βασίζεται στην τυχαία πολυσταδιακή δειγματοληψία. Σε κάθε χώρα, επιλέχθηκε τυχαία ένας αριθμός δειγματοληπτικών σημείων με πιθανότητα επιλογής ανάλογα με το μέγεθος του πληθυσμού (για μια συνολική κάλυψη της χώρας) και την πυκνότητα του πληθυσμού. Για τον σκοπό αυτό, τα σημεία επιλέχθηκαν συστηματικά από κάθε μια από τις "διοικητικές περιφερειακές μονάδες", μετά από στρωματοποίηση κατά μονάδα και είδος της περιοχής. Με τον τρόπο αυτό τα δειγματοληπτικά σημεία είναι αντιπροσωπευτικά του συνόλου της περιοχής των χωρών στις οποίες διεξήχθη η έρευνα σύμφωνα με το NUTS 2 της EUROSTAT (ή αντίστοιχο) και σύμφωνα με τη κατανομή πληθυσμού των αντίστοιχων εθνικοτήτων της ΕΕ από απόψεις μητροπολιτικών, αστικών και αγροτικών περιοχών. Σε κάθε ένα από τα επιλεγμένα δειγματοληπτικά σημεία, μια αρχική διεύθυνση επιλέχθηκε τυχαία. Οι περαιτέρω διευθύνσεις επιλέχθηκαν ως κάθε Νth διεύθυνση, μέσω τυποποιημένων τυχαίων διαδικασιών διαδρομών, αρχόμενες από την αρχική διεύθυνση. Σε κάθε νοικοκυριό, ο ερωτώμενος επιλέχθηκε τυχαία (με τη μέθοδο των πλησιέστερων γενεθλίων). Όλες οι συνεντεύξεις ήταν προσωπικές και πραγματοποιήθηκαν στο τόπο κατοικίας των ατόμων που επιλέχθηκαν στο δείγμα στην κατάλληλη εθνική γλώσσα. Στις χώρες όπου ήταν εφικτό η συλλογή των στοιχείων πραγματοποιήθηκε με CAPI (Προσωπική συνέντευξη με βοήθεια ηλ. υπολογιστή).

	Χώρες	Ιδρύματα	Αριθμός συνεντεύξεων	Ημερομηνίες επιτόπιας έρευνας	Πληθυσμός 15+
BE	Belgium	TNS Dimarso	1022	25/09/2007-21/10/2007	8.650.994
BG	Bulgaria	TNS BBSS	977	25/09/2007-10/10/2007	6.671.699
CZ	Czech Rep.	TNS Aisa	1106	24/09/2007-15/10/2007	8.571.710
DK	Denmark	TNS Gallup DK	999	30/09/2007-03/11/2007	4.411.580
DE	Germany	TNS Infratest	1509	24/09/2007-17/10/2007	64.361.608
EE	Estonia	Emor	1012	27/09/2007-22/10/2007	887.094
EL	Greece	TNS ICAP	1000	24/09/2007-17/10/2007	8.693.566
ES	Spain	TNS Demoscopia	1000	25/09/2007-21/10/2007	37.024.972
FR	France	TNS Sofres	1036	22/09/2007-20/10/2007	44.010.619
IE	Ireland	TNS MRBI	1007	24/09/2007-21/10/2007	3.089.775
IT	Italy	TNS Abacus	1045	26/09/2007-17/10/2007	48.892.559
CY	Rep. of Cyprus	Synovate	500	24/09/2007-22/10/2007	596.752
CY(tcc)	Turkish Cypriot Com.	KADEM	500	25/09/2007-16/10/2007	157.101
LV	Latvia	TNS Latvia	1006	25/09/2007-22/10/2007	1.418.596
LT	Lithuania	TNS Gallup Lithuania	1016	24/09/2007-15/10/2007	2.803.661
LU	Luxembourg	TNS ILReS	502	24/09/2007-22/10/2007	374.097
HU	Hungary	TNS Hungary	1000	27/09/2007-24/10/2007	8.503.379
MT	Malta	MISCO	500	24/09/2007-18/10/2007	321.114
NL	Netherlands	TNS NIPO	1005	24/09/2007-22/10/2007	13.030.000
AT	Austria	Österreichisches Gallup-Institut	1015	24/09/2007-15/10/2007	6.848.736
PL	Poland	TNS OBOP	1000	26/09/2007-17/10/2007	31.967.880
PT	Portugal	TNS EUROTESTE	1000	24/09/2007-21/10/2007	8.080.915
RO	Romania	TNS CSOP	1000	24/09/2007-18/10/2007	18.173.179
SI	Slovenia	RM PLUS	1009	25/09/2007-21/10/2007	1.720.137
SK	Slovakia	TNS AISA SK	1126	26/09/2007-11/10/2007	4.316.438
FI	Finland	TNS Gallup Oy	1033	23/09/2007-21/10/2007	4.348.676
SE	Sweden	TNS GALLUP	1003	28/09/2007-21/10/2007	7.486.976
UK	United Kingdom	TNS UK	1340	24/09/2007-21/10/2007	47.685.578
HR	Croatia	Puls	1000	25/09/2007-21/10/2007	3.722.800
TR	Turkey	TNS Piar	1004	24/09/2007-21/10/2007	47.583.830
FM	Former Yugoslav Rep. of Macedonia	TNS Brima	1009	22/09/2007—3/10/2007	1.596.267
TOTAL			30281	22/09/2007-03/11/2007	446.002.288

Για κάθε χώρα έγινε σύγκριση της δομής του δείγματος και του πραγματικού πληθυσμού. Η δομή του πραγματικού πληθυσμού προήλθε από τα στοιχεία πληθυσμού της Eurostat ή τα εθνικά στατιστικά Κέντρα. Για όλες τις χώρες στις οποίες έγινε η έρευνα, έγινε στάθμιση των αποτελεσμάτων με τη χρήση συντελεστών για οριακή και μεσοκυττάρια στάθμιση, βασισμένη στη δομή του πραγματικού πληθυσμού. Για το λόγω αυτό, σε όλες τις χώρες, το φύλο, η ηλικία, η περιοχή και το μέγεθος της οικιστικής περιοχής χρησιμοποιήθηκαν κατά την διαδικασία στάθμισης. Για τη διεθνή στάθμιση (δηλ. μέσοι όροι ΕΕ), η TNS Opinion & Social εφαρμόζει τα επίσημα στοιχεία πληθυσμού όπως δίδονται από τη Eurostat ή τα εθνικά στατιστικά κέντρα. Ο συνολικός πληθυσμός για τη διαδικασία στάθμισης παρατίθενται πιο πάνω.

Οι αναγνώστες υπενθυμίζονται ότι τα αποτελέσματα ερευνών είναι εκτιμήσεις, η ακρίβεια των οποίων, εφόσον όλες οι υπόλοιπες προϋποθέσεις είναι ίσες, βασίζεται στο μέγεθος του δείγματος και στο παρατηρούμενο ποσοστό. Με δείγματα περίπου 1000 συνεντεύξεων, τα πραγματικά ποσοστά ποικίλουν μέσα στα ακόλουθα όρια εμπιστοσύνης:

Παρατηρούμενα ποσοστά:	10% or 90%,	20% or 80%	30% or 70%	40% or 60%	50%
Διαστήματα Εμπιστοσύνης:	± 1.9	± 2.5	± 2.7	± 3.0	± 3.1

Λόγω διαφορετικών μεθόδων προσέγγισης [στρογγυλέματος] των αριθμών στις γραφικές παραστάσεις, οι αριθμοί που παρουσιάζονται δυνατόν να διαφέρουν κατά μια μονάδα από το αντίστοιχο σύνολο στους πίνακες.

Επεξήγηση συντομογραφιών: Για την Κύπρο οι ακόλουθες συντομογραφίες και λεκτικό χρησιμοποιούνται στην έκθεση, πίνακες και σχεδιαγράμματα:

CY = Κυπριακή Δημοκρατία – σημαίνει «περιοχές της Κυπριακής Δημοκρατίας στις οποίες ασκεί έλεγχο η Κυβέρνηση της Κυπριακής Δημοκρατίας». Στο κείμενο αναφέρεται σε συντομία ως «περιοχές υπό τον έλεγχο της Κυπριακής Δημοκρατίας».

CY (tcc) = Τουρκοκυπριακή Κοινότητα – σημαίνει «περιοχές της Κυπριακής Δημοκρατίας στις οποίες δεν ασκεί έλεγχο η Κυβέρνηση της Κυπριακής Δημοκρατίας».