

EUROBAROMETER 67

JAVNO MNENJE V EVROPSKI UNIJI

POMLAD 2007

NACIONALNO POROČILO

SLOVENIJA

Poročilo je naročil Generalni direktorat za komuniciranje Evropske komisije.

Raziskava je bila narejena za Predstavništvo Evropske komisije v Sloveniji.

Publikacija ne predstavlja uradnih stališč Evropske komisije.

Interpretacije in mnenja izražajo izključno stališča avtorja.

UVOD

Prvo polovico leta 2007, ki jo časovno pokriva Eurobarometer 67 (EB67), je v Sloveniji najbolj zaznamovala uvedba evra. Slovenija je 1. 1. 2007 postala 13. država članica območja evra. Prehod na novo valuto po scenariju velikega poka (istočasna uvedba bankovcev in kovancev evra ter dvotedensko obdobje dvojnega obtoka obeh valut) je tudi po oceni Evropske komisije potekal gladko in brez težav. Slovenci so evro sprejeli izredno hitro, kar je potrdila tudi posebna raziskava Eurobarometra¹.

V tem obdobju so se nadaljevale intenzivne priprave države za izpolnjevanje pogojev za vstop v schengenski prostor in na predsedovanje Svetu Evropske unije v prvi polovici leta 2008. Slovenija je bila kot del tria predsedujočih (Nemčija, Portugalska, Slovenija) v obdobju izvajanja Eurobarometra že močno vpeta v proces sprejemanja odločitev pod okriljem nemškega predsedstva.

Med dosežki nemškega predsedovanja gre izpostaviti predvsem odločitve, povezane z bojem proti podnebnim spremembam, in glede zagotavljanja zanesljive in varne energetske oskrbe ter učinkovitejše energetske porabe. Tem ciljem so se voditelji držav članic zavezali na zasedanju Evropskega sveta marca 2007. Med številnimi ukrepi so med drugim sprejeli cilj, da se bodo do leta 2020 emisije toplogrednih plinov zmanjšale za 30 odstotkov, poraba energije za 20 odstotkov, za enak delež pa naj bi se povečala poraba obnovljivih virov energije. Evropska unija se je zavzela tudi za to, da bo poskušala globalno segrevanje ozračja omejiti na največ 2 stopinji Celzija v primerjavi s predindustrijsko ravno. S temi ukrepi so voditelji držav članic potrdili pripravljenost, da bo Unija prevzela svoj del odgovornosti in da odigra vodilno vlogo na področju podnebnih sprememb in energetike.

Celotno obdobje nemškega predsedovanja pa je najbolj zaposlovalo doseganje dogovora glede institucionalne reforme. Na slavnostnem zasedanju Evropskega sveta ob 50. obletnici podpisa Rimske pogodbe v Berlinu (25. 3. 2007) je bil dosežen pomemben političen preboj, saj so se po dveletnem »obdobju razmisleka« voditelji zavezali, da je dogovor nujno potreben in da ga je treba časovno in vsebinsko doreči v razmeroma kratkem času - do junijskega zasedanja Evropskega sveta. Nemškemu predsedstvu je v treh mesecih intenzivnih pogajanj in dogovarjanj uspelo med 27 državami članicami doseči kompromis o institucionalnih orodjih, ki so nujno potrebna za večjo učinkovitost Unije na številnih področjih. Določitev okvirne časovnice in mandata medvladne konference o novi reformni pogodbi, ki naj bi se predvidoma zaključila v okviru portugalskega predsedovanja, veljata za velik uspeh nemškega predsedovanja.

Pred zaključkom pogajanj je sicer postalo razvidno, da države članice niso pripravljene sprejeti rešitev v okviru ustavne pogodbe, pač pa, da jih lahko sprejmejo le v okviru dopolnitve obstoječe pogodbe iz Nice. Tako je ustavna pogodba de jure propadla, dobili bomo t.i. reformno pogodbo. Kljub temu naj bi se številni vsebinski elementi ustavne pogodbe ohranili in bodo de facto vključeni v reformno pogodbo. Eurobarometer se je na terenu izvajal v aprilu in maju, torej v času, ko se še ni

¹ Posebna raziskava evropskega javnega mnenja Eurobarometer, posvečena uvedbi skupne evropske valute v Sloveniji, je v celoti dostopen na: http://ec.europa.eu/public_opinion/flash/fl_208_en.pdf, povzetek poročila pa na spletni strani: http://ec.europa.eu/public_opinion/flash/fl_208_sum_en.pdf.

vedelo, da ne bomo več govorili o ustavi. Vprašanje o podpori ustavni pogodbi, ki ga je državljanom EU27 postavljala Eurobarometer, tako ostaja v analizi in odraža podporo dokumentu še pred omenjeno odločitvijo držav članic.

Med vidnejše odločitve nemškega predsedstva spada tudi sprejeta uredba o znižanju stroškov mobilnih gostovanj v omrežju v tujini. Uredba, ki je bila sprejeta v rekordnih 11 mesecih, bo od poletja 2007 državljanom ponudila novo prednost skupnega notranjega trga.

Prvo polovico leta 2007 je v veliki meri zaznamovalo tudi praznovanje ob 50. obletnici Rimske pogodbe, ki je postavila temelje Evropski uniji, kot jo poznamo danes. Čeprav se praznovanje nadaljuje skozi vse leto, je višek doseglo med marcem in majem 2007. Ker je obletnica dobra priložnost za pregled in oceno doseženega ter za razprave o nadaljevanju poteka evropske integracije, so v tem okviru potekale številne razprave o prihodnosti Evropske unije. O tem, kako vidijo prihodnost Unije, je sedanji Eurobarometer spraševal tudi slovenske državljane.

Raziskava evropskega javnega mnenja Eurobarometer, ki zajema prebivalstvo 27 držav članic EU, Hrvaške, Turčije in turškega dela Cipra, starejše od 15 let, s stalnim bivališčem v državah članicah EU, se je v Sloveniji na terenu izvajala med 10. aprilom in 15. majem 2007. V raziskavo v Sloveniji je bilo vključenih 1013 anketirancev.

EB67 je sestavljen iz šestih sklopov, med njimi so tri posvečena trenutno aktualnim tematikam – podnebnim spremembam, globalizaciji in prihodnosti.

1. Položaj v Sloveniji
2. Slovenija v EU
3. EU v očeh slovenskega državljana
4. Prihodnost
5. Globalizacija
6. Podnebne spremembe

Pomen kratic, s katerimi se srečujemo v besedilu:

EU	Evropska unija
EU27	25 članic EU
EU10	10 novih članic EU (od 1. maja. 2004)
EU15	15 starih članic EU (do 1. maja 2004)
EB	Eurobarometer
EB66	Standardni Eurobarometer št. 66 (jesen 2006)
EB65	Standardni Eurobarometer št. 65 (pomlad 2006)
EB64	Standardni Eurobarometer št. 64 (jesen 2005)
ECB	Evropska centralna banka
BDP	Bruto domači proizvod (ang. GDP)
BE	Belgija
CZ	Češka
DK	Danska
DE	Nemčija
EE	Estonija
EL	Grčija
ES	Španija
FR	Francija
IE	Irska
IT	Italija
CY	Ciper
CY (tcc)	severni del Cipra pod turško zasedbo
LV	Latvija (Letonija)
LT	Litva
LU	Luksemburg
HU	Madžarska
MT	Malta
NL	Nizozemska
AT	Avstrija
PL	Poljska
PT	Portugalska
SI	Slovenija
SK	Slovaška
FI	Finska
SE	Švedska
UK	Združeno kraljestvo (Velika Britanija)
BG	Bolgarija
RO	Romunija
HR	Hrvaška
TR	Turčija
ZDA	Združene države Amerike

POVZETEK

I. POLOŽAJ V SLOVENIJI

Slovenci zadovoljni s svojim življenjem in vse bolj optimistični glede prihodnosti

Slovenci vse bolj zadovoljni s svojim življenjem. Kot zadovoljne se je opredelilo 91% vprašanih, kar predstavlja nadaljnji porast za 2% v primerjavi z zadnjim Eurobarometrom.

Slovenci tudi vse bolj optimistično gledajo na svojo prihodnost. V primerjavi z Eurobarometrom pred pol leta se je delež tistih, ki menijo, da se jim bo življenje v naslednjih 12 mesecih izboljšalo povečalo za 7 odstotnih točk. Tako 34% Slovencev meni, da se jim bo življenje v naslednjem letu izboljšalo. V pol leta se je za 5 odstotnih točk povečalo tudi pričakovanje Slovencev, da se bo v naslednjem letu izboljšal gospodarski položaj Slovenije. V to je prepričanih 28% anketiranih Slovencev. Sicer le petina Slovencev meni, da je stanje slovenskega gospodarstva boljše od evropskega; 62 % jih meni, da je stanje slabše.

Glede lastnega finančnega stanja in zaposlitve Slovenci v veliki večini pričakujejo, da bo ostalo v naslednjih 12 mesecih nespremenjeno.

Sedanji Eurobarometer kaže, da se je povečal tudi delež Slovencev, ki menijo, da živijo kakovostno življenje. Tako jih meni 45%, 40% se jih s tem ne strinja. Pri zadnjem Eurobarometru, ki je meril kakovost življenja (pomlad 2006) jih je 40% menilo, da živijo kakovostno življenje, in 39%, da ne.

Prednostna naloga Slovenije je boj proti brezposelnosti, Evropska unija naj se prednostno ukvarja z bojem proti terorizmu

Odstotkovno so kot najpomembnejši zadevi, s katerimi se mora po njihovem mnenju ukvarjati Slovenija, anketirani navedli zmanjšanje brezposelnosti (36%) in izboljšanje gospodarskega stanja (23%). Kot tretjo prednostno nalogo navajajo obdavčenje (21%). Čeprav gre za tri naloge, ki so jih kot prednostne anketirani navedli že v predhodnem Eurobarometru, jim Slovenci tokrat pripisujejo nekoliko manjšo vlogo kot pred pol leta. Opazen je upad deleža pomembnosti za 6 odstotnih točk glede brezposelnosti, za 5 odstotnih točk pri gospodarskem stanju in kar za 14 odstotnih točk pri obdavčenju.

Slovenci so – tako kot pred pol leta - med tri najpomembnejša prednostna področja delovanja Unije postavili terorizem (81%), znanstvene in tehnične raziskave (79%) ter obrambo in zunanje zadeve (73%).

II. SLOVENIJA V EU

Slovensko članstvo v EU dobro in koristno, glas Slovenije v EU se sliši

Vprašanih, ki menijo, da je članstvo v EU nekaj dobrega, je 58% (pred pol leta 57%), neopredeljenih je 34%. 8% jih meni, da je članstvo v EU slaba stvar.

Tri četrtine (75%) anketiranih meni, da je Slovenija s članstvom v EU pridobila, kar je 4 odstotne točke več kot pred pol leta. S članstvom Slovenije v EU se anketiranci počutijo bolj varne (65%), članstvo Slovenije v Uniji pa za veliko večino anketirancev zagotavlja večjo gospodarsko (69%) in politično stabilnost (60%). Vpliv, ki ga je imela pridružitve k EU, je po mnenju večine Slovencev precej bolj pozitiven kot negativen. 61% Slovencev verjame, da se bo vpliv Slovenije v EU v prihodnosti povečal.

Slovenci menijo, da glas Slovenije v EU šteje. S to trditvijo se strinja 67% vprašanih, kar je tik nad evropskim povprečjem (66%). Da glas Slovenije ne šteje, meni 29% vprašanih, kar je za tri odstotne točke nad evropskim povprečjem. Skoraj polovica anketiranih Slovencev (49%) meni, da so interesi Slovenije v EU dobro upoštevani, 42% pa meni nasprotno.

III. EU V OČEH SLOVENSKEGA DRŽAVLJANA

EU ima velik ugled

Evropska unija ima za Slovence velik ugled. Delež tistih, za katere ima Unija pozitiven ugled, je ostal v zadnjih šestih mesecih na povsem enaki ravni. 62% Slovencev ji pripisuje pozitiven ugled (povprečje EU27 je 52%), tretjina (31%) Slovencev je Unijo označila za nevtralno. Le za 6% Slovencev ima EU negativen ugled, s čimer je Slovenija po tem kriteriju na drugem mestu. Le v Litvi je manjši delež tistih (5%), ki pripisujejo EU negativen ugled.

Slovenci še vedno v največji meri (51 %) dojemajo Evropo skozi skupno denarno valuto evro. V Evropi vidijo tudi veliko prednost pri svobodi potovanja ter možnosti študija in zaposlitve. Močno vlogo EU vidijo Slovenci tudi v zagotavljanju miru, pri gospodarskem razcvetu in zagotavljanju demokracije. Slovenci menijo, da h graditvi občutka skupnosti v EU najbolj prispeva gospodarstvo (37%), sledijo pa mu kultura (23%), šport (21%) ter zgodovina in vrednote (19%).

Zaupanje Slovencev evropskim institucijam ostaja nad evropskim povprečjem. Evropskemu parlamentu zaupa 66% Slovencev, Evropski komisiji 61% anketirancev, Svetu EU 57% Slovencev, Evropski centralni banki pa 66% vprašanih.

Slovenci poznajo delovanje EU in se počutijo najbolj obveščene o evropskih zadevah v EU27

Slovenci so prepričani, da poznajo delovanje EU, saj so s 64% na prvem mestu v EU. Delež tistih, ki poznavanje EU ocenjujejo kot dobro, se je v primerjavi z zadnjim EB, povečal za 7 odstotnih točk. Pri konkretnem znanju o trditvah, povezanih z EU, so se anketirani uvrstili v zgornjo tretjino držav članic.

Med vsemi Evropejci se Slovenci počutijo tudi najbolj obveščene o evropskih zadevah. Največ informacij o EU, njenih politikah in njenih ustanovah dobijo preko televizije (73%), sledijo dnevno časopisje (44%), internet (37%) in radio (32%).

Občuten porast tistih, ki se počutijo vključene v evropske zadeve; delež Slovencev, katerih glas v Uniji ne šteje, še vedno visok, a nad evropskim povprečjem

V primerjavi s predhodnim Eurobarometrom se je močno povečal delež tistih, ki menijo, da se počutijo vključene v zadeve EU. Pred pol leta jih je tako menilo 19%, sedaj pa 27%. Za 9 odstotnih točk se je zmanjšal tudi delež tisti, ki menijo, da v evropske zadeve niso vključeni. V evropske zadeve se še vedno ne čuti vključenih 69% anketiranih.

Večina Slovencev (55%) meni, da njihov glas v EU ne šteje. Kljub temu je delež Slovencev (39%), ki menijo, da njihov glas šteje, za 4 odstotne točke nad evropskim povprečjem.

IV. PRIHODNOST**Padec podpori širitvi, ki ostaja še vedno nad evropskim povprečjem;**

Dve tretjini Slovencev (67%) podpirata širitev, kar jih uvršča skupaj z Romuni na tretje mesto v EU27. Pred njimi so Poljaki 76% in Litvanci 68%. Podpora širitvi med Slovenci je v zadnjega pol leta padla za 7 odstotnih točk, a še vedno ostaja visoko nad evropskim povprečjem, ki znaša 49%. Sicer se je podpora širitvi na evropski ravni povečala za 3 odstotne točke. Širitvi nasprotuje 39% Evropejcev.

Najvišja podpora evropski monetarni uniji in visoka podpora Pogodbi o ustavi za Evropo in

Slovenija je z 91% največja podpornica razvoja evropske monetarne unije. Podpora skupni zunanji politiki je 82-odstotna, skupni varnostni in obrambni politiki pa 88-odstotna.

Z 80-odstotno podporo Pogodbi o ustavi za Evropo je Slovenija na drugem mestu v EU27. Ustavna pogodba ima največjo podporo med Belgijci (82 %).

Mešani optimizem glede prihodnosti Evropske unije

Slovenci so glede prihodnosti EU zelo optimistični. Kar 80% jih gleda na prihodnost EU z optimizmom, s čimer se Slovenija uvršča na 2. mesto med sedemindvajseterico.

Kljub temu Slovenci na dolgi rok niso prepričani v diplomatsko moč EU. Medtem ko vidi 72% Nemcev EU kot vodilno diplomatsko silo na svetu čez 50 let, jo vidi kot tako 42% Slovencev, kar jih uvršča na rep EU27.

Tudi v zvezi z ekonomsko vlogo Unije Slovenci niso tako optimistični. Skoraj polovica vprašanih (45%) namreč meni, da bo čez petdeset let EU samo sekundarna gospodarska sila, kar je 14 odstotnih točk več od povprečja EU27. Da temu ne bo tako meni 37% Slovencev. Obenem so Slovenci večinoma prepričani (60%), da bo evro čez 50 let močnejša valuta kot dolar.

V prihodnosti naj Unija več pozornosti posveti socialnim zadevam

Sicer pa Slovenci menijo, da bi morale evropske institucije v prihodnosti nameniti več pozornosti socialnim zadevam (39%), okoljskim zadevam (36%) in boju proti kriminalu (28%). Malo manj kot petina Slovencev je kot pomembni področji navedla tudi krepitev notranjega trga (19%) in energetike (18%).

Poleg tega se 84% Slovencev strinja, da bi morala imeti EU skupno politiko do priseljevanja ljudi iz držav izven EU. To jih uvršča skupaj s Čehi na četrto mesto v EU27.

Slovenci podpirajo skupnega ministra za zunanje zadeve; večina za predsednika Evropske unije

Slovenci se z 81% strinjajo, da bi morala EU imeti ministra za zunanje zadeve, ki bi lahko zastopal skupno stališče EU, in si glede tega delijo prvo mesto z Belgijo. Da bo imela Evropska unija čez 50 let svojega neposredno izvoljenega predsednika je prepričanih 57% vprašanih.

O EU naj se učijo v šolah

90% Slovencev se strinja, da bi bilo potrebno poučevanje otrok o tem, kako delujejo institucije EU. Pri tem se najbolj zavzemajo za razvoj novih in spodbujanje obstoječih programov izmenjave med evropskimi šolami in univerzami ter za ustanovitev evropskih šol in univerz v vseh državah članicah. Tri četrtine vprašanih podpira tudi skupni evropski učni načrt o evropskem izobraževanju za vse učitelje ter skupni evropski zgodovinski učbenik, ki bi ga dobili vsi učenci in dijaki v EU.

V. GLOBALIZACIJA

Slovenci glede pojmovanja globalizacije razdeljeni

Slovenci so glede odnosa do globalizacije skorajda povsem razdeljeni – v 44% vprašanih vzbudi nekaj pozitivnega, v 43% pa nekaj negativnega.

S trditvijo, da nas Evropska unija pomaga varovati pred negativnimi učinki globalizacije, se ni strinjalo 47% vprašanih Slovencev (ob zadnjem merjenju 41%). Slovenci se sicer v večini (49%) strinjajo, da EU omogoča državljanom Evrope, da imajo večje koristi od pozitivnih učinkov globalizacije, vendar se je delež tako mislečih zmanjšal za 6 odstotnih točk.

VI. PODNEBNE SPREMEMBE

Velika vloga EU pri zmanjševanju globalnega segrevanja

Slovenci pripisujejo EU izredno pomembno vlogo pri zmanjševanju globalnega segrevanja. V EU27 so na tretjem mestu s 95%. Slovenci v veliki večini (95%) pričakujejo od EU, da bo izpolnila zastavljene cilje, da bo do 2020 zmanjšala emisije toplogrednih plinov vsaj za petino.

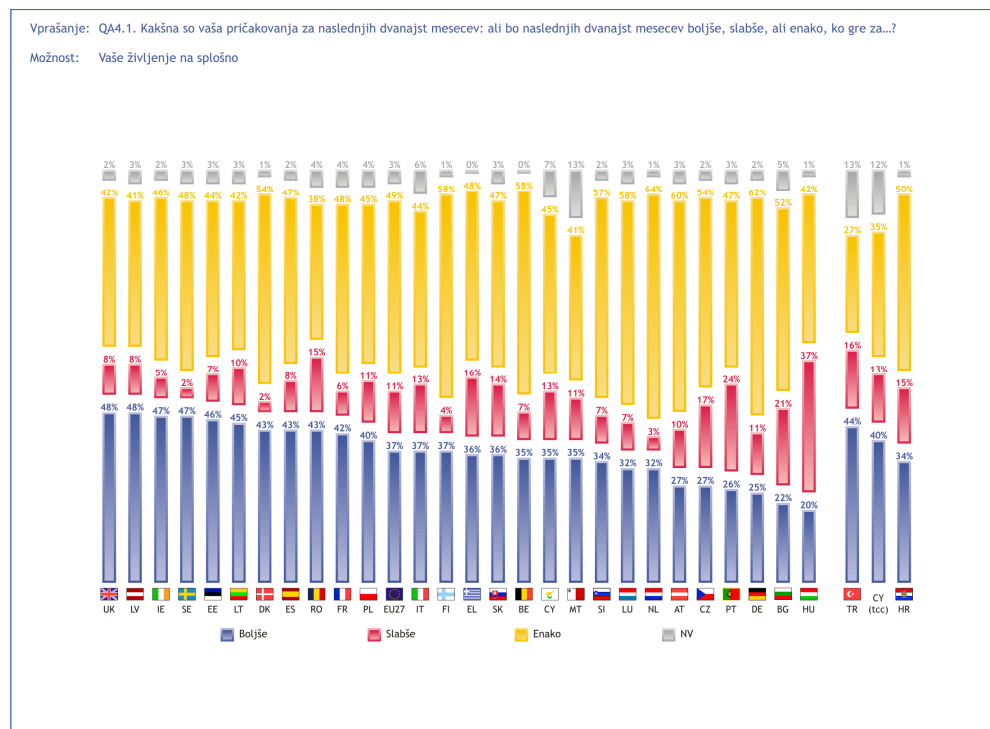
I. POLOŽAJ V SLOVENIJI

QA3	Gledano v celoti, ali ste zelo zadovoljni, razmeroma zadovoljni, ne preveč zadovoljni ali sploh niste zadovoljni s svojim življenjem?
-----	---

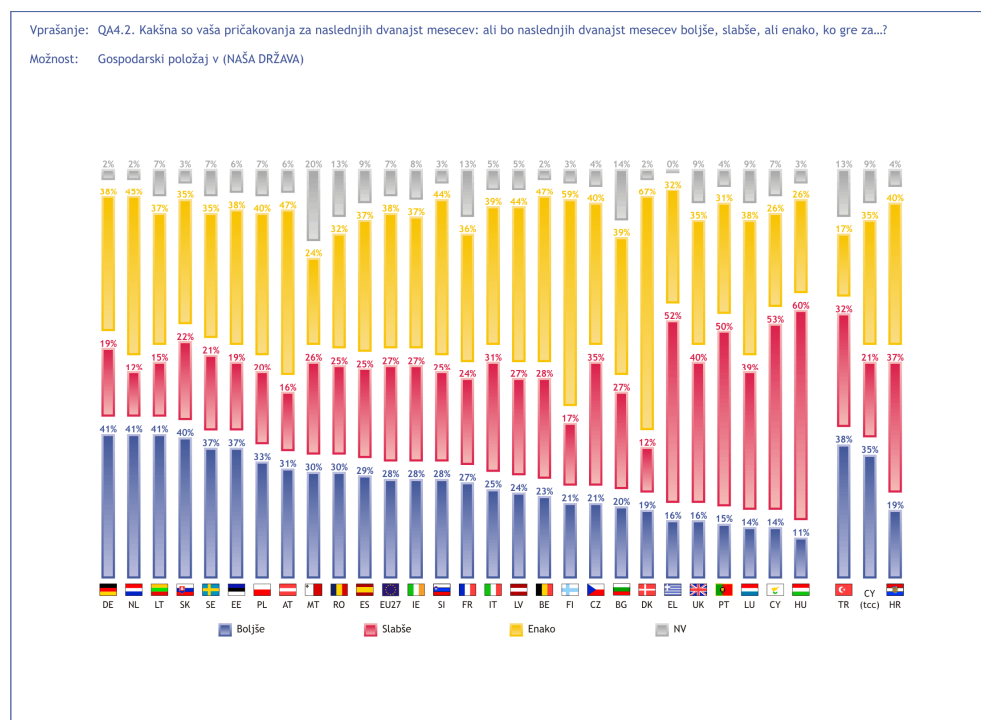
91% Slovencev je zadovoljnih s svojim življenjem, s čimer je Slovenija še vedno prva med novinkami. Sledijo Ciper 87%, Češka in Malta po 82%. Povprečje v EU27 je 80%. Najbolj zadovoljni s svojim življenjem so Danci, Nizozemci in Švedi (po 97%).

QA4	Kakšna so vaša pričakovanja za naslednjih dvanajst mesecev: ali bo naslednjih dvanajst mesecev boljše, slabše, ali enako, ko gre za...?
-----	---

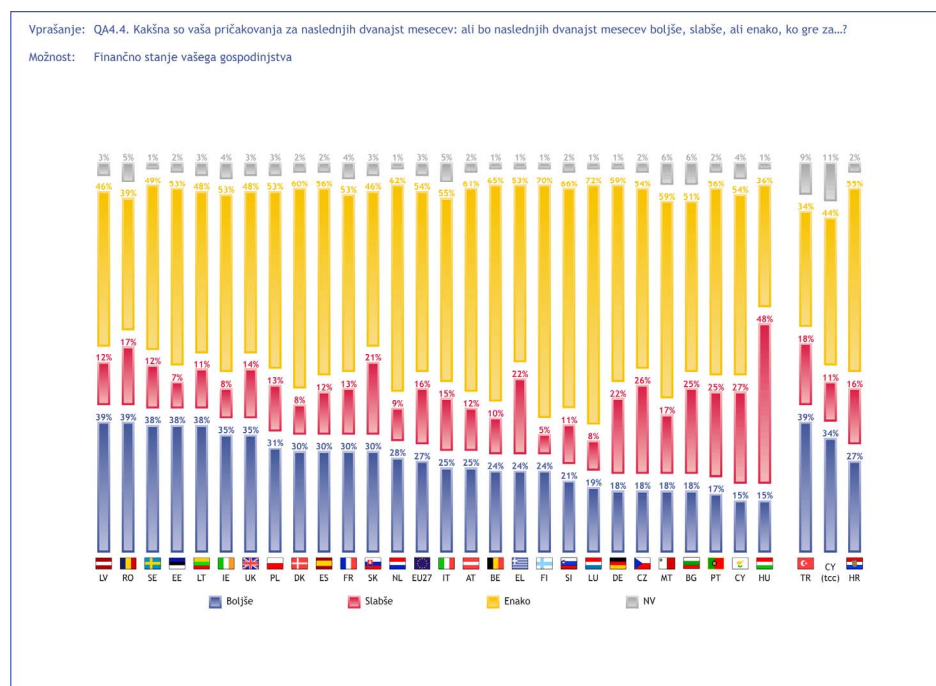
34% Slovencev meni, da se jim bo življenje v naslednjih dvanajstih mesecih izboljšalo. V prejšnjem EB 66.1 jih je tako mislilo 27%. Delež Slovencev, ki meni, da se jim bo življenje v naslednjem letu poslabšalo, se je v primerjavi s prejšnjim Eurobarometrom zmanjšalo. 7% Slovencev meni, da se jim bo življenje poslabšalo, v prejšnjem EB 66.1 jih je tako mislilo 11%. Večina jih meni, da se jim življenje v naslednjih 12 mesecih ne bo spreminjalo (57%).



Slovenci so optimistični tudi glede gospodarskega položaja države. Kar 28% jih meni, da se bo gospodarski položaj v naslednjih 12 mesecih izboljšal, kar je za 5 odstotnih točk več kot v jesenskem EB. Poleg tega se je zmanjšal delež tistih, ki menijo, da se bo položaj poslabšal, in sicer z 32% na 25%. 44% jih sprememb ne pričakuje.



Slovenija se po deležu tistih, ki pričakujejo boljše finančno stanje gospodinjstev v naslednjem letu, sicer uvršča pod evropsko povprečje, vendar pa dve tretjini (66%) anketiranih pričakujeta, da bo finančno stanje ostalo enako. Pričakovanja Slovencev so tako podobna odgovorom Luksemburžanov in Fincev. Največja pričakovanja imajo Latvijci, Romuni, pa tudi Švedi in Estonci.



32% Slovencev meni, da se bo stopnja brezposelnosti v Sloveniji povečevala, 21% Slovencev pričakuje večjo zaposljivost. 43% jih je mnenja, da stopnja zaposljivosti ne bo spreminjala.

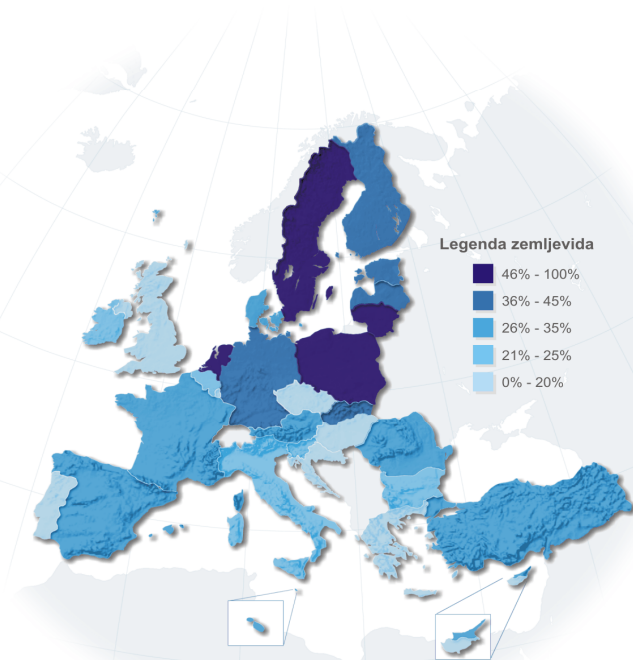
Vprašanje: QA4.5. Kakšna so vaša pričakovanja za naslednjih dvanajst mesecev: ali bo naslednjih dvanajst mesecev boljše, slabše, ali enako, ko gre za...?

Možnost: Situacija na področju zaposlovanja v (NAŠA DRŽAVA)

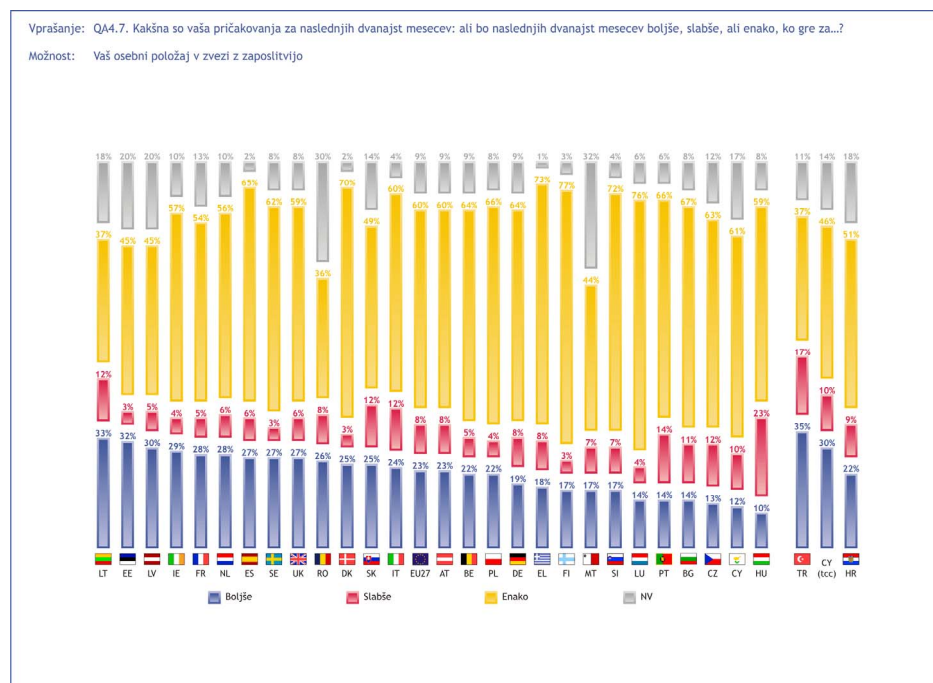
Odgovori (singular: odgovor): Boljše

	SE	54%
	LT	53%
	NL	52%
	PL	46%
	DE	44%
	SK	39%
	FI	38%
	EE	38%
	LV	36%
	AT	35%
	FR	32%
	EU27	31%
	MT	31%
	ES	30%
	RO	30%
	DK	28%
	BE	24%
	IE	24%
	IT	24%
	BG	23%
	SI	21%
	CZ	20%
	UK	16%
	EL	13%
	LU	13%
	PT	11%
	CY*	11%
	HU	9%
	TR	34%
	HR	19%

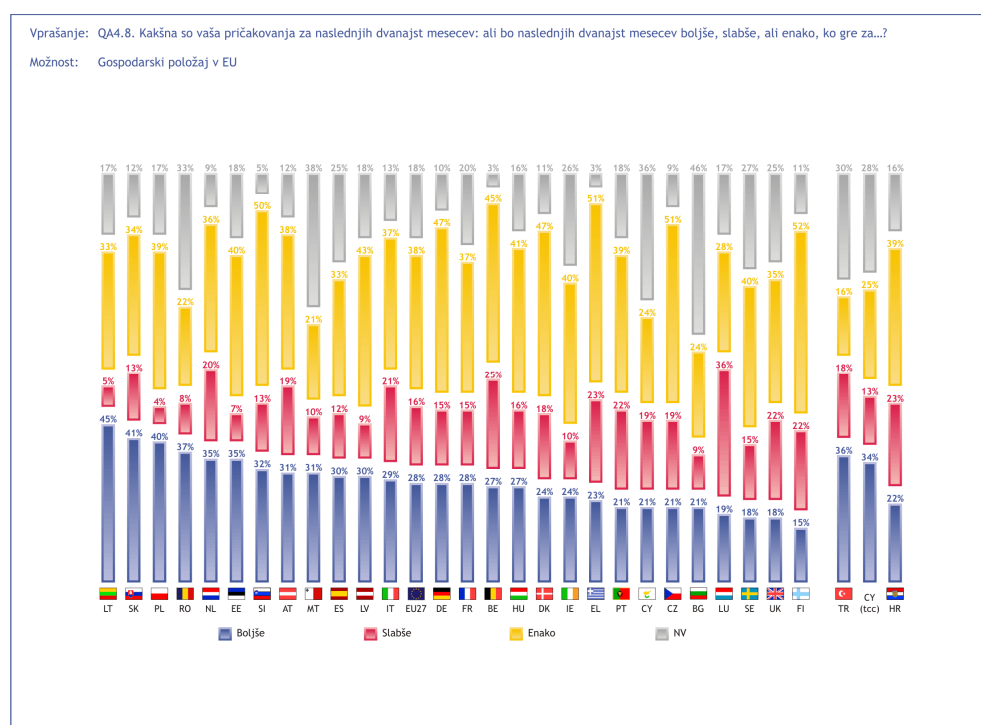
* CY(loc) = 29%



Slovenija je na repu držav, katerih državljani pričakujejo boljše razmere glede osebne zaposlitve. Izboljšanje lastne zaposlitve pričakuje 17% anketiranih Slovencev. 72% Slovencev pa ne pričakuje večjih sprememb glede lastne zaposlitve v prihodnjem letu. Podobna pričakovanja o tem, da se jim zaposlitev v naslednjem letu ne bo spremenila, imajo tudi Finci, Luksemburžani, Grki in Danci.



Tretjina Slovencev (32%) verjame, da se bo gospodarski položaj EU v naslednjem letu okrepil. Najmanj zaupanja v nadaljnjo krepitev gospodarskega položaja Unije imajo na Finskem, v Veliki Britaniji in na Švedskem.

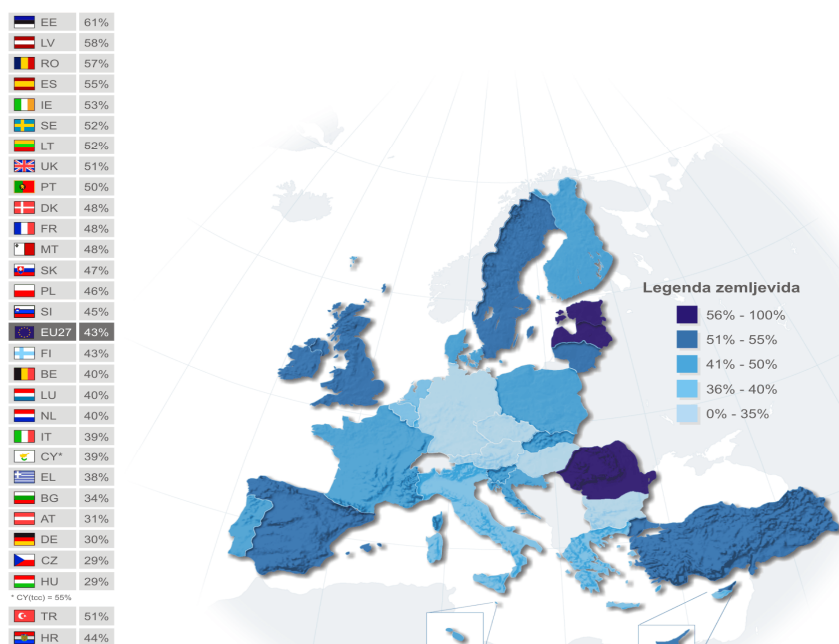


QA6 Ali pričakujete, da se bo vaš osebni položaj v naslednjih petih letih izboljšal, ostal približno enak, ali se bo poslabšal?

45% Slovencev meni da se bo njihov osebni položaj v naslednjih petih letih izboljšal, kar je za deset odstotnih točk več kot pred pol leta. To je zelo blizu evropskemu povprečju, ki je 43-odstoten. Najbolj optimistični so Estonci, Latvijci in Romuni, najbolj pesimistični pa Nemci, Čehi in Madžari.

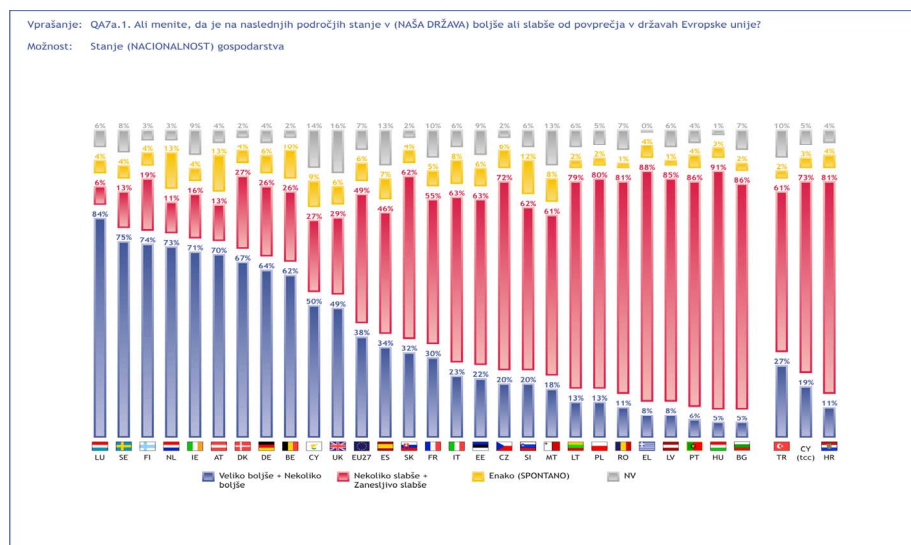
Vprašanje: QA6. Ali pričakujete, da se bo vaš osebni položaj v naslednjih petih letih izboljšal, ostal približno enak, ali se bo poslabšal?

Odgovori (singular: odgovor): Izboljšal

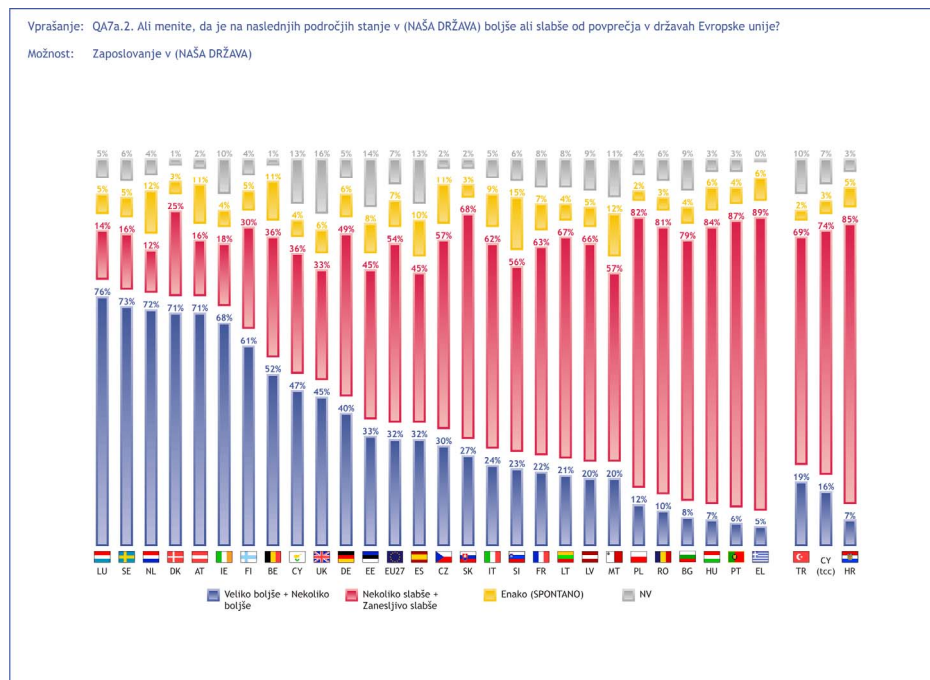


QA7a Ali menite, da je na naslednjih področjih stanje v Sloveniji boljše ali slabše od povprečja v državah Evropske unije?

Petina Slovencev meni, da je stanje slovenskega gospodarstva boljše od evropskega, 62 % pa jih meni, da je stanje slabše. Najboljše mnenje o svojem gospodarstvu imajo v Luksemburgu, kjer 84% vprašanih meni, da je njihovo gospodarstvo boljše kot evropsko. Najslabše mnenje o svojem gospodarstvu imajo Madžari. 91% jih je mnenja, da je njihovo gospodarstvo pod evropskim povprečjem.



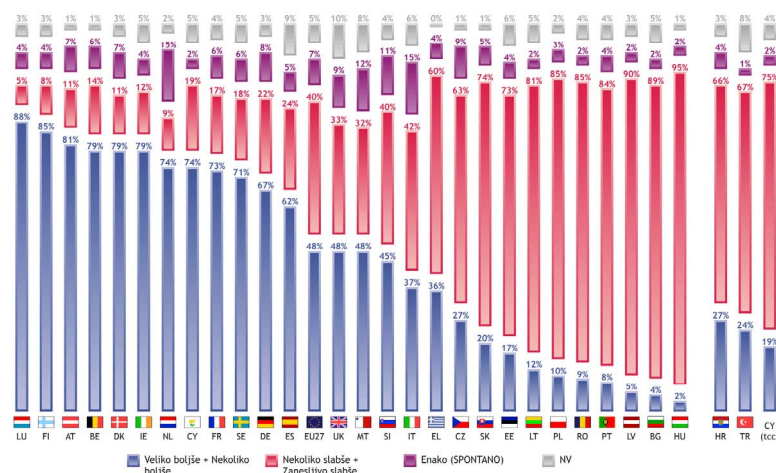
Podobno mnenje kot o splošnem stanju gospodarstva imajo vprašani tudi o zaposlovanju. 56% Slovencev meni, da je zaposlovanje v Sloveniji pod evropskim povprečjem. Na vrhu lestvice so Luksemburg, Švedska in Nizozemska, na dnu pa Madžarska, Poljska in Grčija.



Sedanji Eurobarometer kaže, da se je delež Slovencev, ki menijo, da živijo kakovostno življenje, povečal. Tako jih meni 45%, 40 % se jih s tem ne strinja. Pri zadnjem merjenju (EB 65.2 – pomlad 2006) jih je 40% menilo, da živijo kakovostno življenje, in 39%, da ne.

Vprašanje: QA7c.2. In ali menite, da je na naslednjih področjih stanje v (NAŠA DRŽAVA) boljše ali slabše od povprečja v državah Evropske unije?

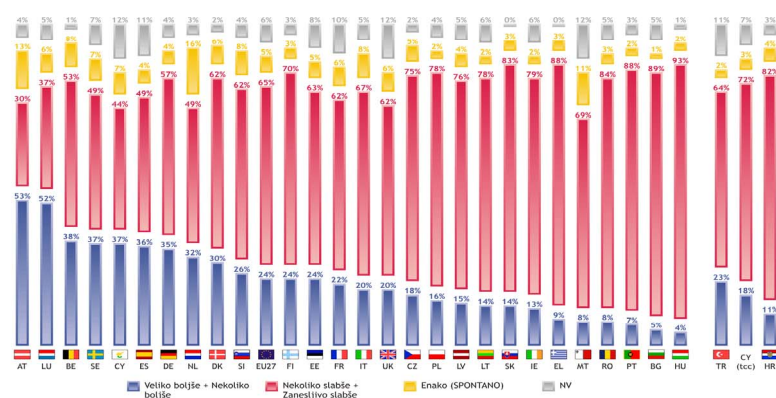
Možnost: Kakovost življenja v (NAŠA DRŽAVA)



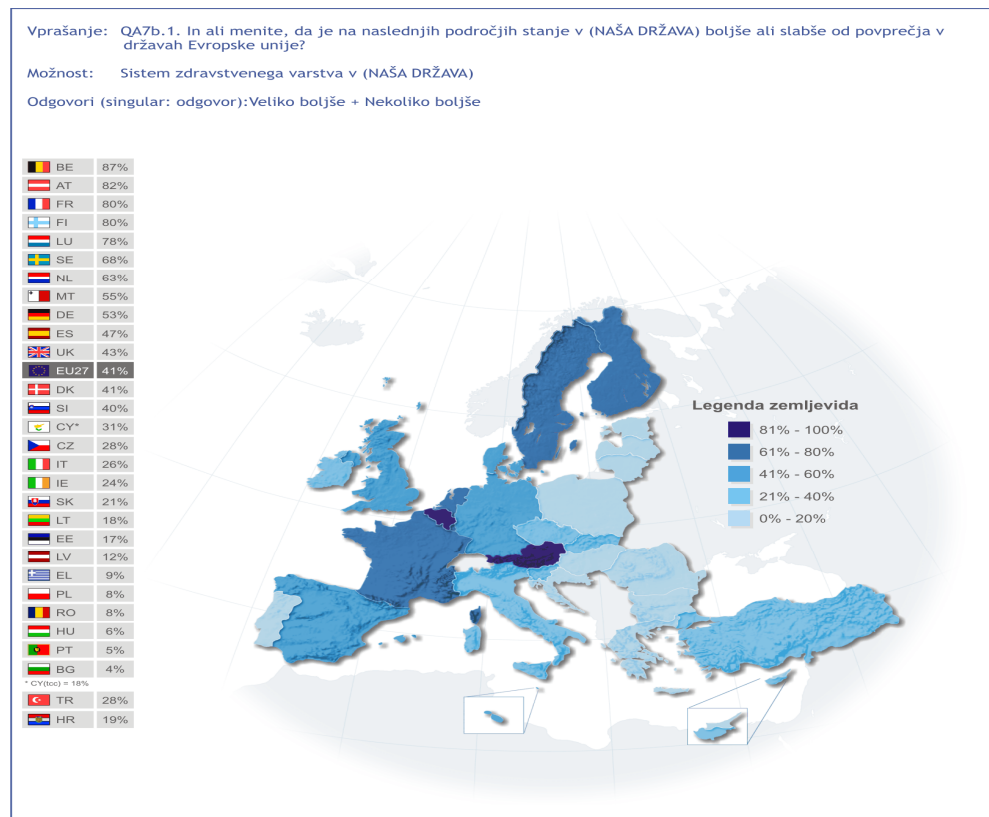
Slovenci se z mnenjem, da je raven življenjskih stroškov v Sloveniji boljša od EU, uvrščajo nad evropsko povprečje in v zgornjo tretjino držav. 26% jih meni, da je raven stroškov v Sloveniji boljša kot v EU. Najboljše mnenje o stanju življenjskih stroškov v državi imajo Avstrijci, kjer 53% vprašanih meni, da je stanje na tem področju boljše od evropskega povprečja. Svoj položaj ocenjujejo kot slabega na Madžarskem, v Bolgariji in na Portugalskem.

Vprašanje: QA7a.3. Ali menite, da je na naslednjih področjih stanje v (NAŠA DRŽAVA) boljše ali slabše od povprečja v državah Evropske unije?

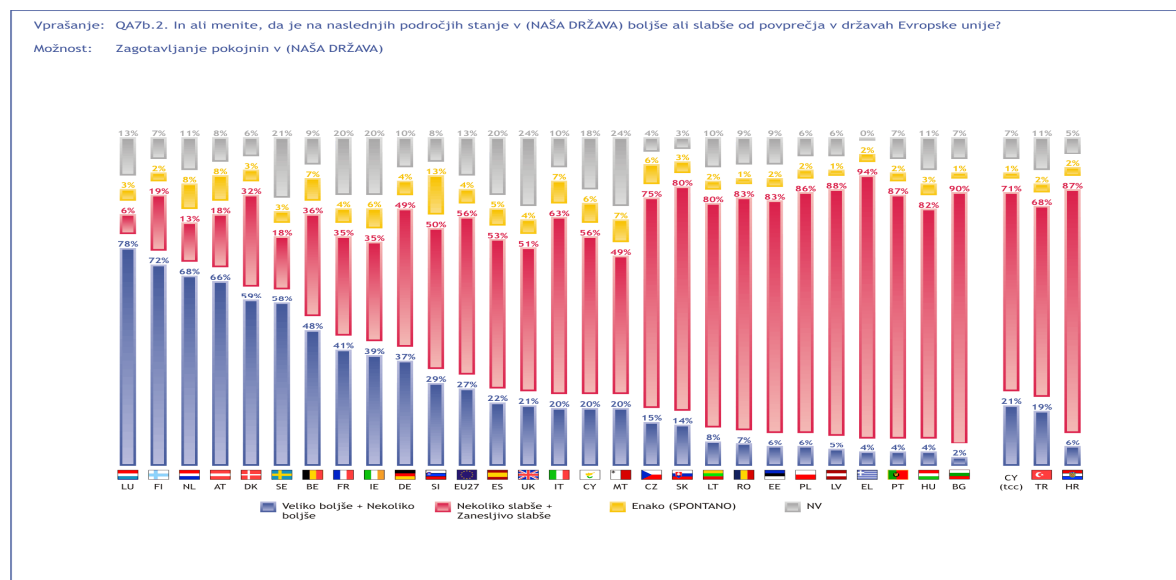
Možnost: Življenjski stroški v (NAŠA DRŽAVA)



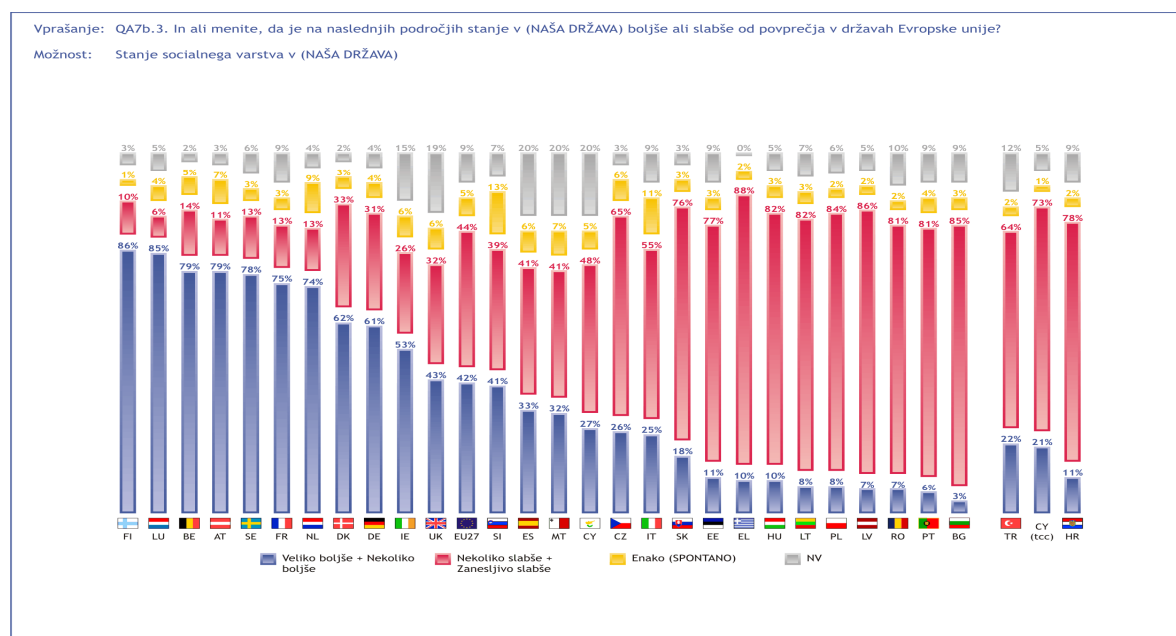
40% Slovencev meni, da je sistem njihovega zdravstvenega varstva boljši kot drugod v EU, kar je tik pod evropskim povprečjem (41%). Enak delež Slovencev meni, da sistem zdravstvenega varstva ni boljši. Svojemu zdravstvenemu varstvu močno zaupajo Belgijci, Avstrijci, Francozi in Finci, najmanj pa Madžari, Portugalci in Bolgari.



29% Slovencev je prepričanih, da so v Sloveniji pokojnine zagotovljene, kar polovica vprašanih pa meni, da država ne nudi zadostnega zagotovila za pokojninsko varstvo. Slovenija je med vsemi novinkami edina nad evropskim povprečjem. Najbolj so zadovoljni s svojim pokojninskim sistemom v Luksemburgu in na Finskem, najmanj pa Portugalci, Madžari in Bolgari.



41% Slovencev ocenjuje, da je stanje socialnega varstva v Sloveniji boljše od povprečja v EU (42%), za slabšega pa ga ocenjuje 39% vprašanih Slovencev (povprečje EU je 44%). Tako kot pri pokojninah je tudi glede socialnega varstva mnenje Slovencev podobno mnenju EU-15.

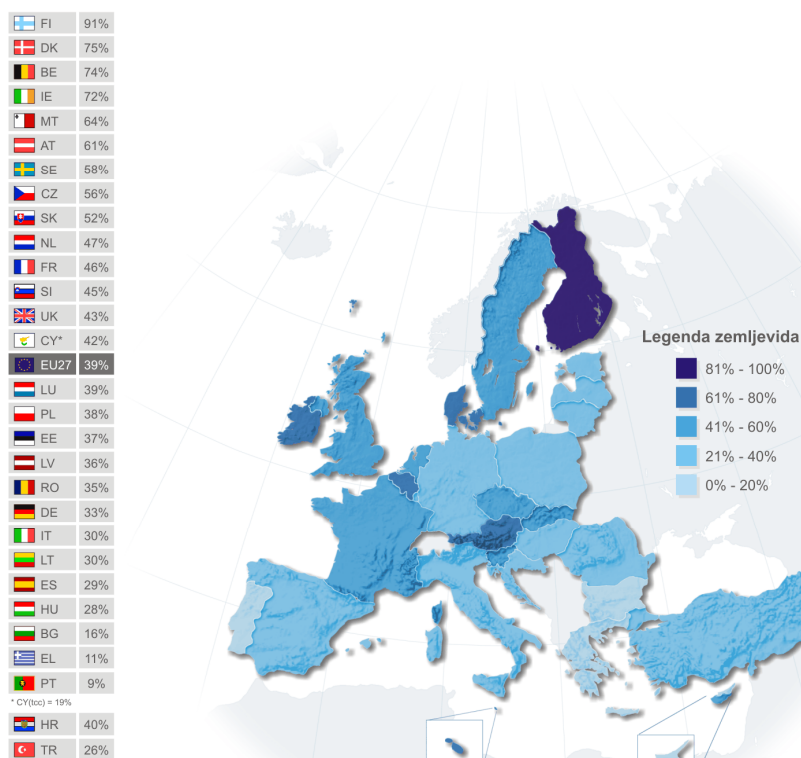


Po zaupanju v izobraževalni sistem se Slovenci uvrščajo nad povprečje EU - med Francijo in Veliko Britanijo. Daleč pred vsemi so Finci z 91-odstotnim zaupanjem v šolstvo.

Vprašanje: QA7c.1. In ali menite, da je na naslednjih področjih stanje v (NAŠA DRŽAVA) boljše ali slabše od povprečja v državah Evropske unije?

Možnost: Izobraževalni sistem v (NAŠA DRŽAVA)

Odgovori (singular: odgovor): Veliko boljše + Nekoliko boljše



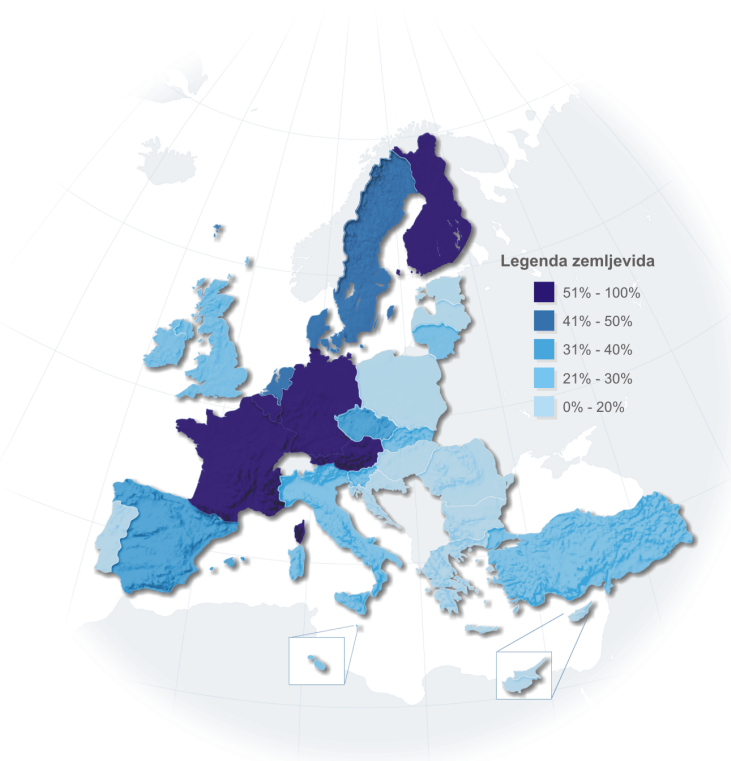
Najboljši javni prevoz imajo po mnenju anketirancev Francozi, Luksemburžani in Nemci, najslabšega pa Bolgari. 23% Slovencev meni, da imamo dober javni prevoz, 51% jih meni, da je javni prevoz slabši kot v EU, 10% pa razmer v javnem prevozu ne pozna.

Vprašanje: QA7c.3. In ali menite, da je na naslednjih področjih stanje v (NAŠA DRŽAVA) boljše ali slabše od povprečja v državah Evropske unije?

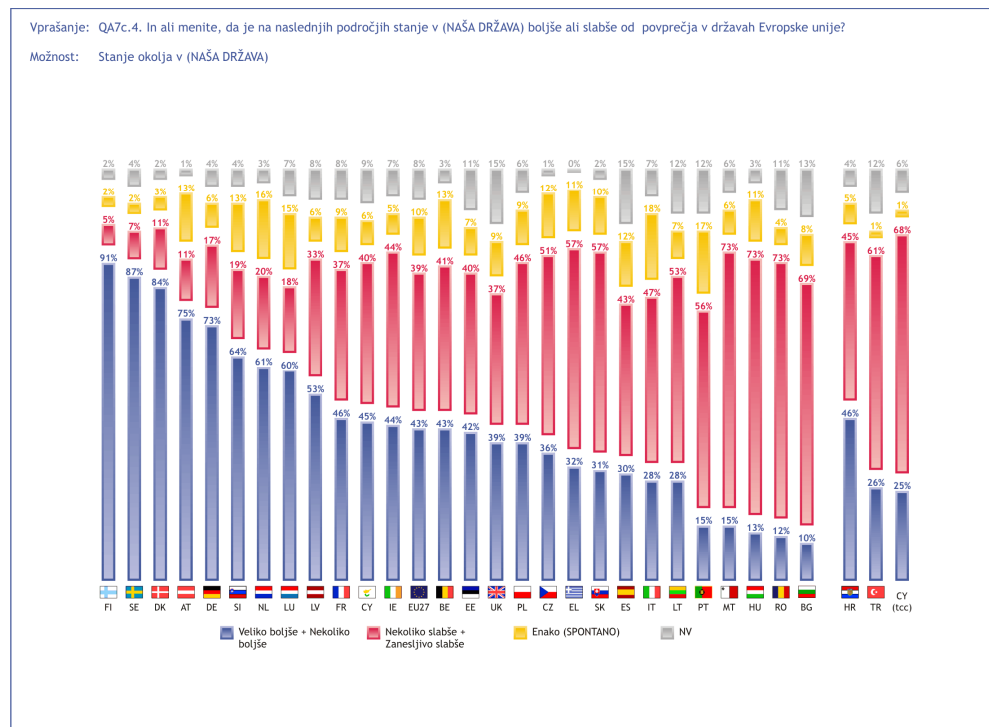
Možnost: Javni prevoz v (NAŠA DRŽAVA)

Odgovori (singular: odgovor): Veliko boljše + Nekoliko boljše

	FR	61%
	LU	61%
	DE	59%
	BE	56%
	AT	56%
	FI	53%
	DK	49%
	SE	49%
	NL	44%
	EU27	36%
	ES	35%
	CZ	32%
	UK	30%
	IE	25%
	IT	23%
	SI	23%
	LT	21%
	MT	21%
	SK	21%
	EL	20%
	LV	19%
	EE	18%
	HU	14%
	PL	14%
	CY*	12%
	RO	12%
	PT	10%
	BG	7%
* CY(loc) = 10%		
	TR	27%
	HR	18%



Slovenci ocenjujejo stanje okolja v Sloveniji kot dobro. 64% jih meni, da je okolje v precej boljšem stanju kot v EU, s čimer se Slovenija uvršča na šesto mesto. Od zadnjega merjenja (EB 65.2) se je delež Slovencev, ki menijo, da je stanje okolja dobro, povečal (iz 51% na 64%). Delež, tistih, ki menijo, da je stanje slabše kot v Uniji, pa znižal s 30% na sedanjih 19%.



63% Slovencev meni, da je njihovo znanje tujih jezikov boljše, kot je povprečje v EU, in samo 20% jih meni, da je slabše.

QD43 a, b	Ali imate v gospodinjstvu stacionarni telefon? Ali imate (vi osebno) mobilni telefon?
-----------	---

Slovenci so dobro opremljeni s telefoni. Fiksni telefon ima 82% Slovencev, pri mobilnih telefonih je delež 87-odstoten. Pri obeh vprašanjih so Slovenci nad povprečjem EU. Pri fiksni telefoniji so na 11. mestu, po številu mobilnih telefonov pa na 9. mestu v Evropi.

Največ mobilnih telefonov imajo Finci in Švedi (oboje 94%). Sledijo jim Čehi, Danci in Luksemburžani z 92%. S stacionarnimi telefoni so najboljše opremljeni na Švedskem (99%), najslabše pa Čehi s 33%. Najmanj mobilnih telefonov imajo Bolgari (61%).

QD46	Katere izmed navedenih potrošnih dobrin imate v gospodinjstvu (računalnik, avtomobil, TV)
------	---

Slovenska gospodinjstva so tudi tehnično dobro opremljena. 98% gospodinjstev ima televizorje (povprečje EU 97%), računalnike imajo v 68% gospodinjstev (povprečje v EU je 61%), dostop do interneta doma ima 58% vprašanih (povprečje v EU je 49%).

Pri dostopu do interneta so razlike med državami zelo velike: medtem ko ima internet 88% Nizozemcev, 84% Dancov in 83% Švedov, ga ima na drugi strani samo 20% Bolgarov, Grkov in Romunov.

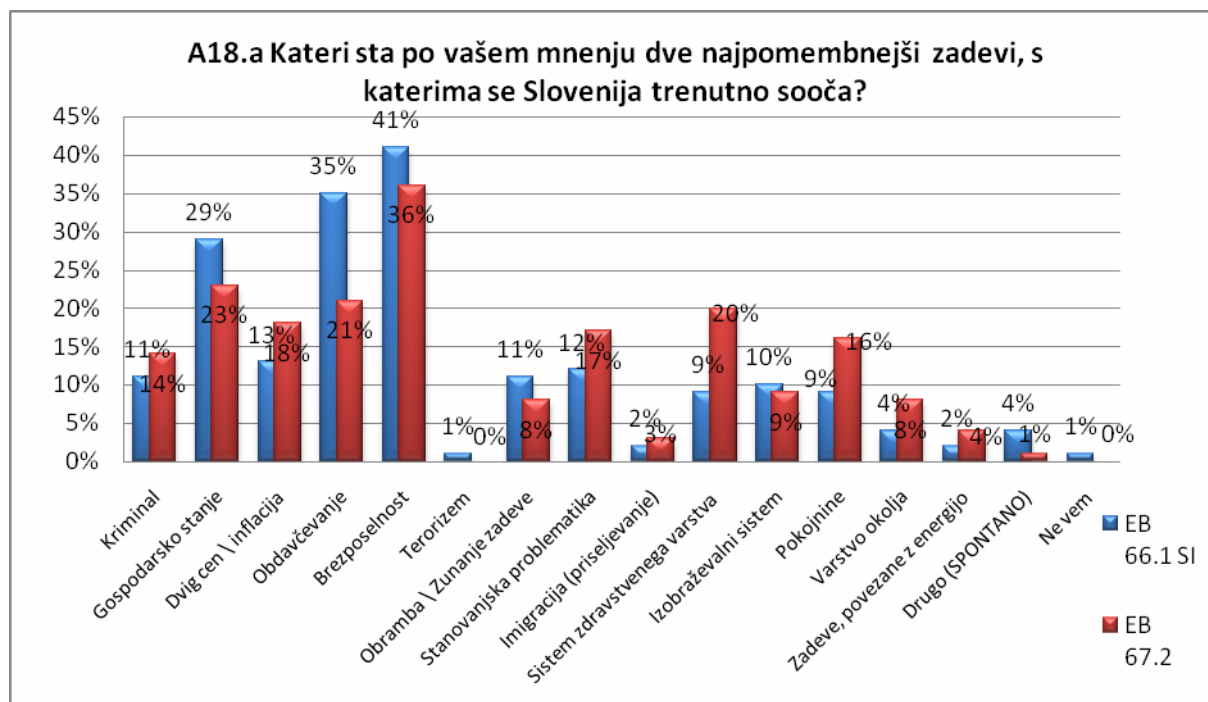
81% Slovencev ima tudi odplačano nepremičnino, kar nas uvršča na prvo mesto v EU27.

Avto je dobrina, ki jo ima 87% Slovencev. To nas uvršča skupaj z Luksemburgom na drugo mesto, z 88% pa je na prvem mestu Ciper.

QA18a Kateri sta po vašem mnenju dve najpomembnejši zadevi, s katerima se Slovenija trenutno sooča?

Odstotkovno so kot najpomembnejši zadevi, s katerimi se sooča Slovenija, anketirani navedli zmanjšanje brezposelnosti (36%) in izboljšanje gospodarskega stanja (23%). Kot tretjo prednostno nalogo navajajo obdavčenje (21 %).

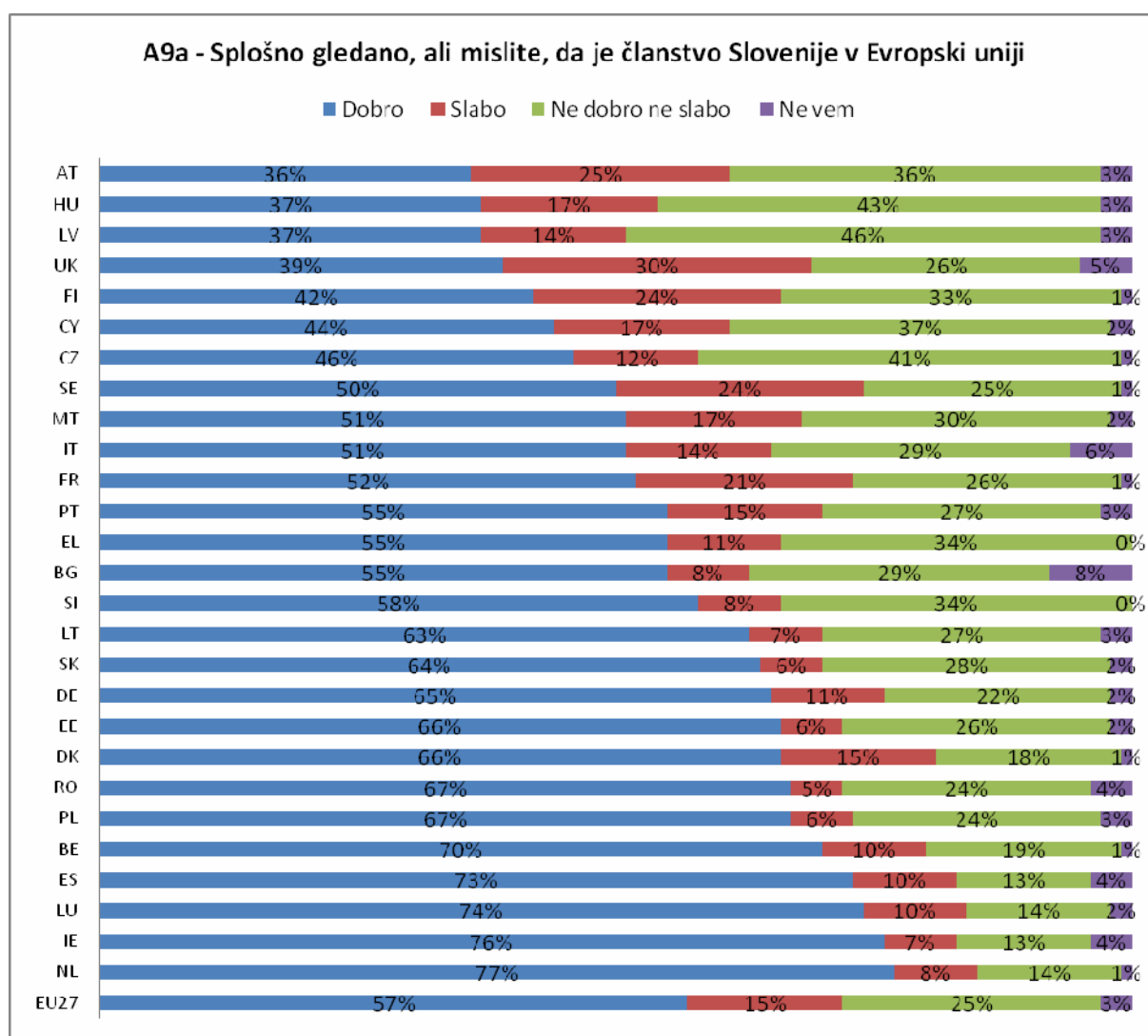
Čeprav vse tri naloge ostajajo na vrhu prednostnih nalog, jim Slovenci tokrat pripisujejo nekoliko manjšo vlogo kot pred pol leta. Opazen je upad deleža pomembnosti za 6 odstotnih točk glede brezposelnosti, za 5 odstotnih točk pri gospodarskem stanju in za 14 odstotnih točk pri obdavčenju. Večjo težo pa so tokrat anketirani pripisali sistemu zdravstvenega varstva (11%), pokojninam (7%) ter stanovanjski problematiki in dvigu cen (po 5%). Slovenci še vedno kot eno najmanj pomembnih nalog, s katerimi naj se ukvarja država, pojmujejo boj proti terorizmu in spopadanje z migracijskimi tokovi.



II. SLOVENIJA V EU

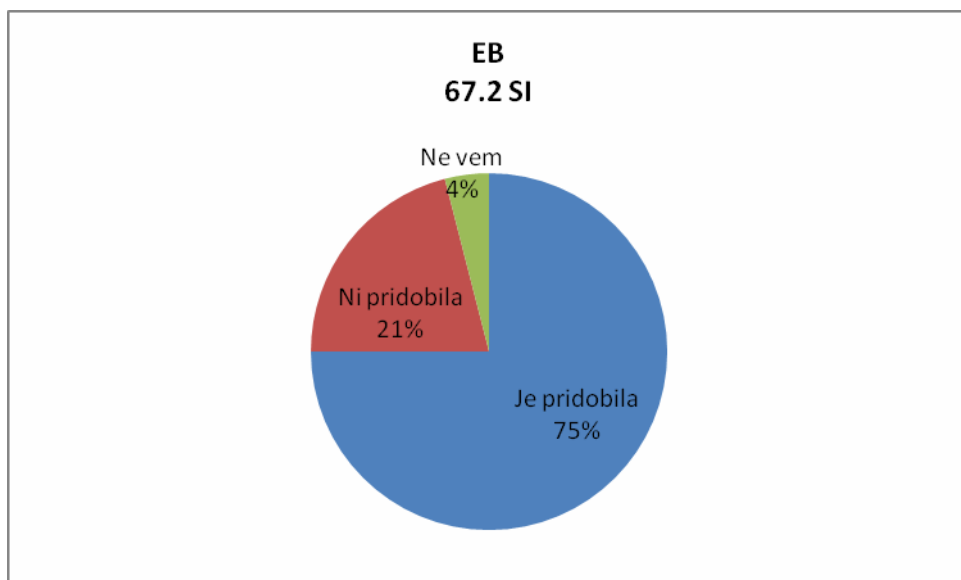
QA9a	Splošno gledano, ali mislite, da je članstvo Slovenije v Evropski uniji dobra ali slaba stvar?
------	--

58% Slovencev meni, da je članstvo v EU dobro, 8% da je slabo in 34%, da ni ne dobro ne slabo. V primerjavi s prejšnjim EB se je delež tistih, ki članstvo ocenjujejo kot dobro, povečal za 1%. Za prav toliko se je zmanjšal delež tistih, ki članstvo ocenjujejo kot slabo. Povprečje v EU27 je 57% dobro, 15% slabo in 25% ne dobro ne slabo. Največ vprašanih je članstvo v EU ocenilo kot dobrega na Nizozemskem (77%) in na Irskem (76%), kot slabega pa v Veliki Britaniji (30%) in Avstriji (25%).



QA10a Če upoštevate vse vidike, bi rekli, da je Slovenija s članstvom v Evropski uniji v splošnem pridobila ali ne?

75% Slovencev meni, da je Slovenija s članstvom v EU pridobila. V primerjavi z EB 66.1 se je delež Slovencev, ki mislijo, da je Slovenija s članstvom v EU pridobila, povečal za 4 odstotne točke. Delež tistih, ki misli, da ni pridobila, se je zmanjšal za 3 odstotne točke. Slovenija se uvršča na 7. mesto v EU27 skupaj s Španijo in Grčijo.



QA34a Za vsako od naslednjih trditev mi prosim povejte, ali se z njo bolj strinjate ali bolj ne strinjate?

Počutim se bolj varno, ker je Slovenija članica EU

S to trditvijo se strinja 65% Slovencev, kar jih uvršča na četrto mesto v EU27, 33% pa se jih s trditvijo ne strinja. Pred Slovenijo so Ciprčani (72%), Estonci (70%) in Grki (70%). Povprečje v EU27 je 52%, da se počutijo bolj varne in 39%, da se zaradi članstva v EU ne počutijo nič bolj varno.

Menim, da smo gospodarsko bolj stabilni, ker je Slovenija članica EU

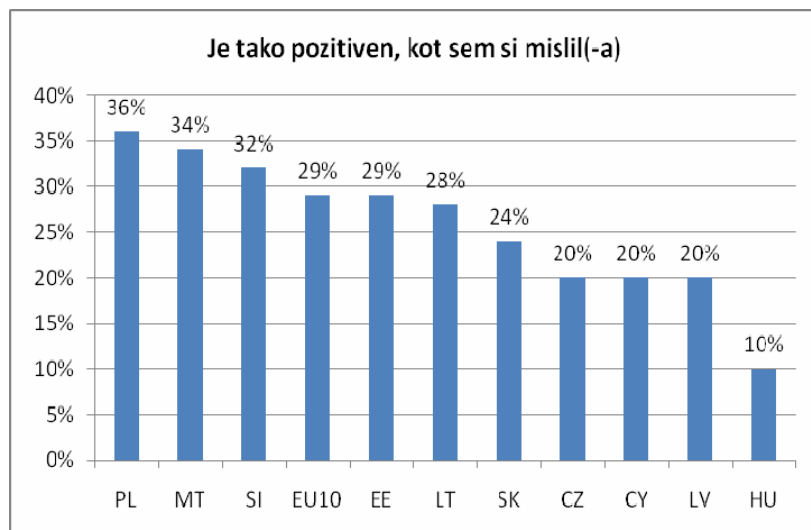
Da EU zagotavlja gospodarsko stabilnost se strinja 69% vprašanih, kar Slovenijo uvršča na 3. mesto v EU27. Pred Slovenci so Irci (74%) in Estonci (71%).

Menim, da smo politično bolj stabilni, ker je Slovenija članica EU

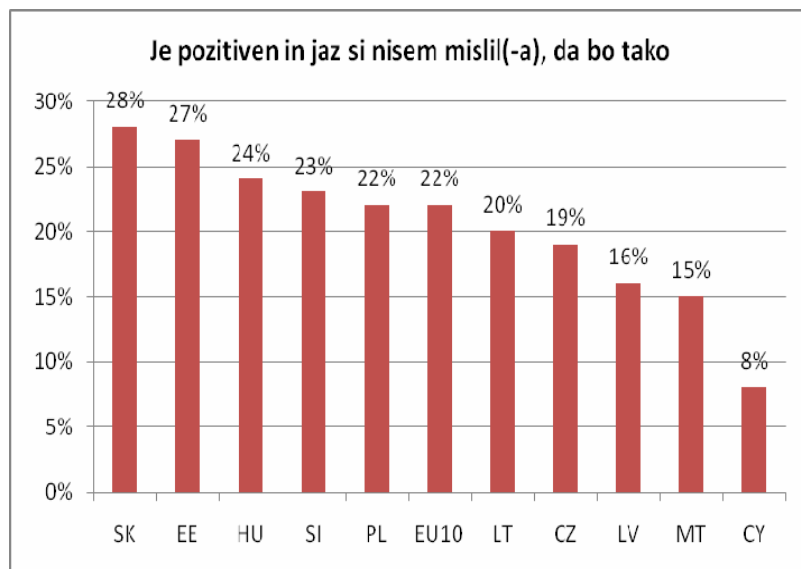
Slovenci pod okriljem EU občutijo tudi večjo politično stabilnost. 60% se jih strinja s to trditvijo, kar jih uvršča na 5. mesto v EU27 - za Estonijo (66%), Grčijo (62%), Španijo (61%) in Ciprom (61%).

QA26b Naša država se je pridružila Evropski uniji leta 2004. Kako bi ocenili vpliv, ki ga je ta pridružitev Evropski uniji imela na Slovenijo?

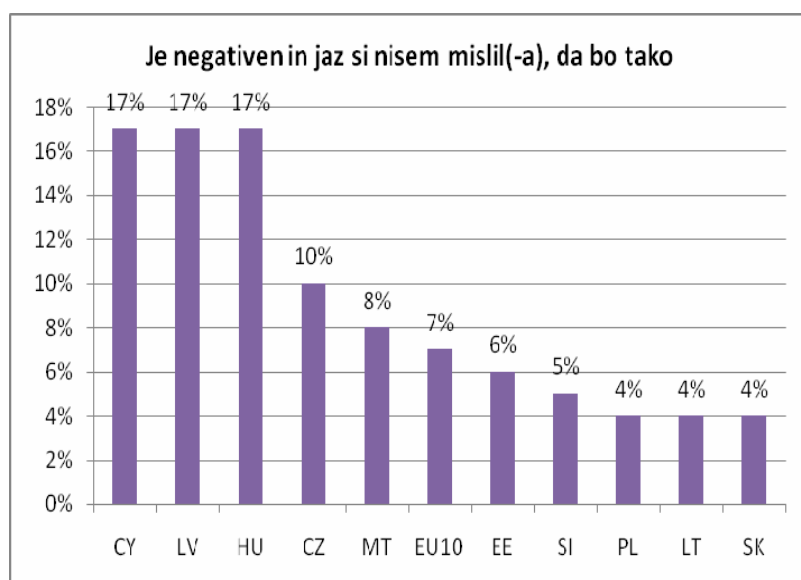
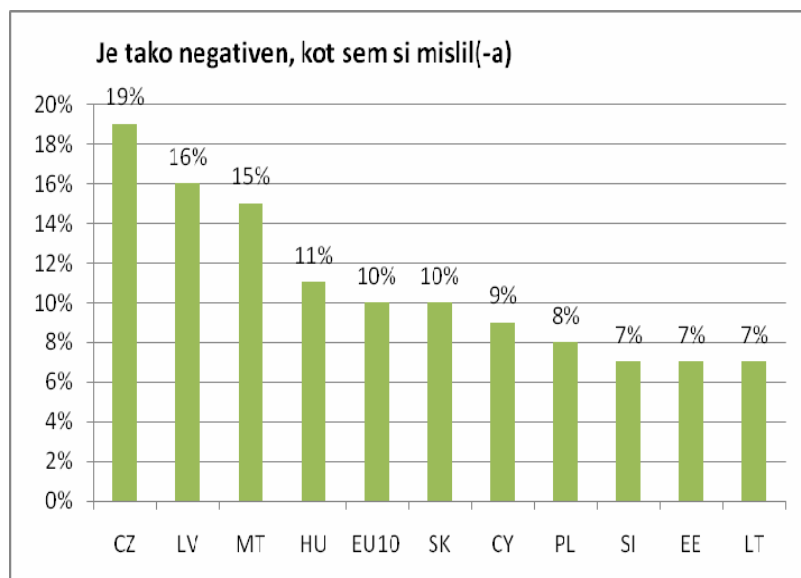
Prebivalci desetih držav članic, ki so se Uniji pridružile 1. maja 2004, so odgovarjali na vprašanje, kakšen vpliv je imela pridružitev EU za njihovo državo.



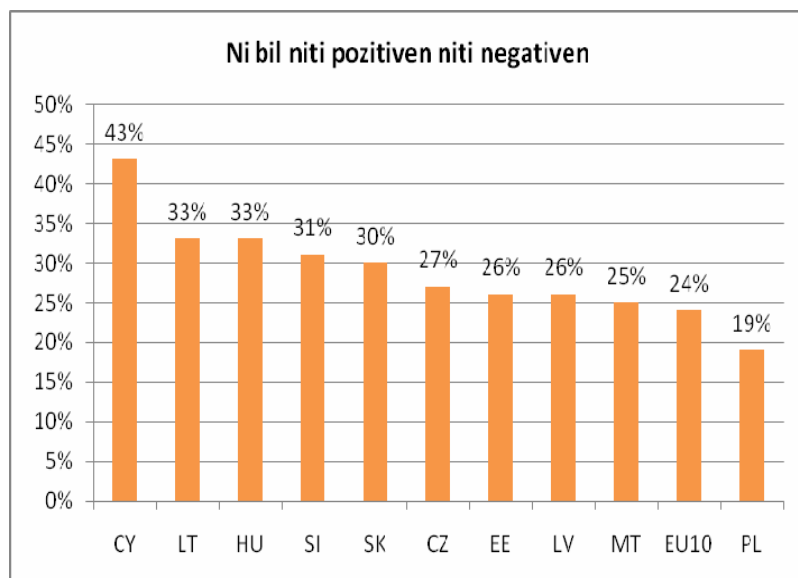
32% Slovencev je reklo, da je bil vpliv tako pozitiven kot so mislili. Najbolj pozitiven vpliv so čutili Poljaki (36%), najmanj pozitivnega pa Madžari (10%).



23% Slovencev je mislilo, da vpliv ne bo tako pozitiven, kot je. Najbolj pozitivno so bili presenečeni Slovaki 28%, najmanj pa Ciprčani 8%.



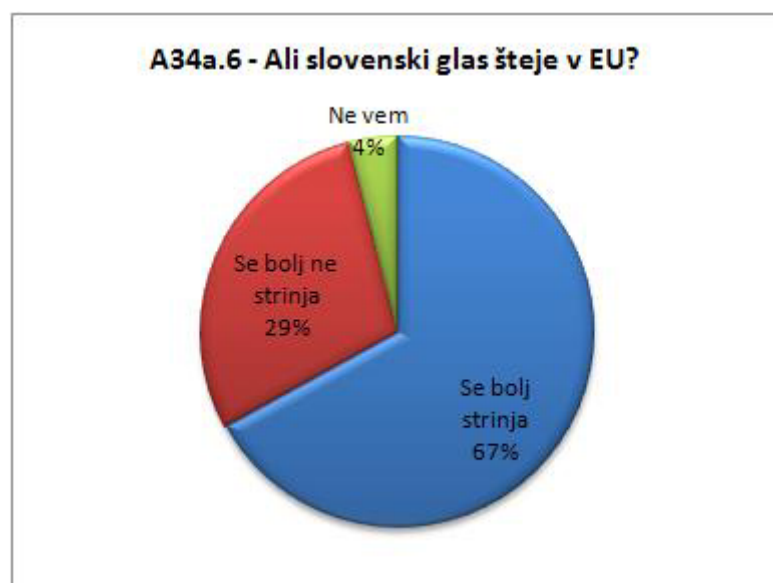
Za 7% Slovencev je bil vpliv EU na Slovenijo tako negativen kot so pričakovali. Samo 5% Slovencev pa je negativen vpliv presenetil, ker ga niso pričakovali.



31% vprašanih Slovencev pa je menilo, da pridružitve EU ni vplivala na Slovenijo ne pozitivno in ne negativno. Najmanj vpliva so zaznali Ciprčani (43%), največ pa Poljaki (19%).

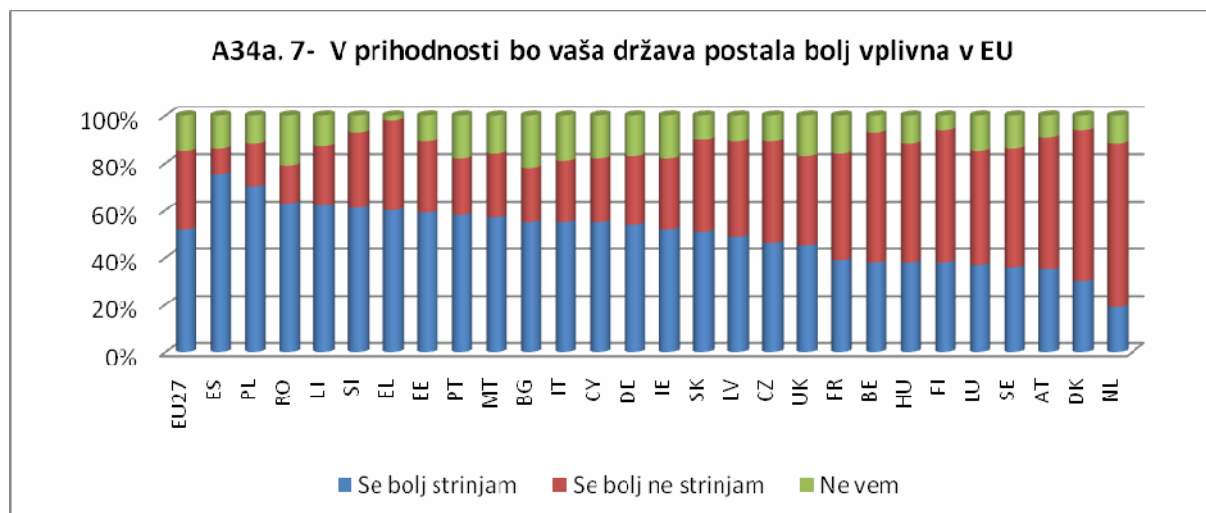
QA34a.6 Ali glas države šteje?

Slovenci menijo, da glas države v EU šteje. 67% vprašanih se strinja s to trditvijo. 29% jih meni, da glas Slovenije ne šteje. Najbolj so prepričani v glas svoje države Nemci in Švedi, kjer 86% ljudi verjame, da glas njihove države v EU slišen. Najmanj verjamejo v svoj glas Bolgari, kjer jih samo 35% verjame, da njihov glas šteje. Povprečje v EU je 66% tistih, ki verjamejo da glas države šteje, 26% pa jih je mnenja, da njihov glas ne šteje.



QA34a.7 Ali bo Slovenija v prihodnosti postala bolj vplivna v EU?

61% Slovencev verjame, da se bo vpliv Slovenije v EU v prihodnosti povečal. Najbolj v to, da se bo vpliv njihove države povečal, verjamejo Španci (75%), Poljaki (70 %) in Romuni (63 %) najmanj pa Nizozemci (19%).

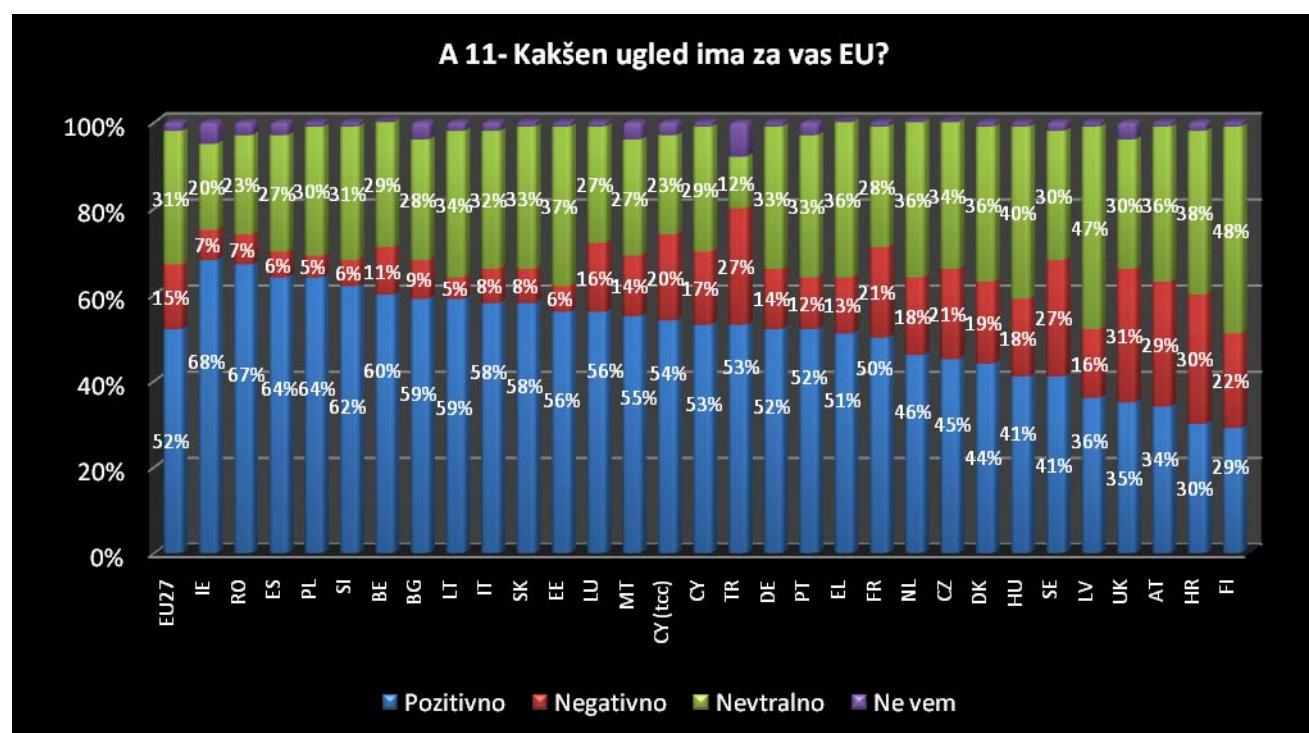

QA34a.8 Ali so interesi Slovenije v EU dobro upoštevani?

49% Slovencev meni, da so interesi Slovenije v EU dobro upoštevani, 42% jih meni, da interesi Slovenije niso dobro upoštevani. Povprečje na ravni EU, da so interesi posamezne države upoštevani, je 45%. Na ravni EU 39% državljanov meni, da interesi niso upoštevani.

III. EU V OČEH SLOVENSKEGA DRŽAVLJANA

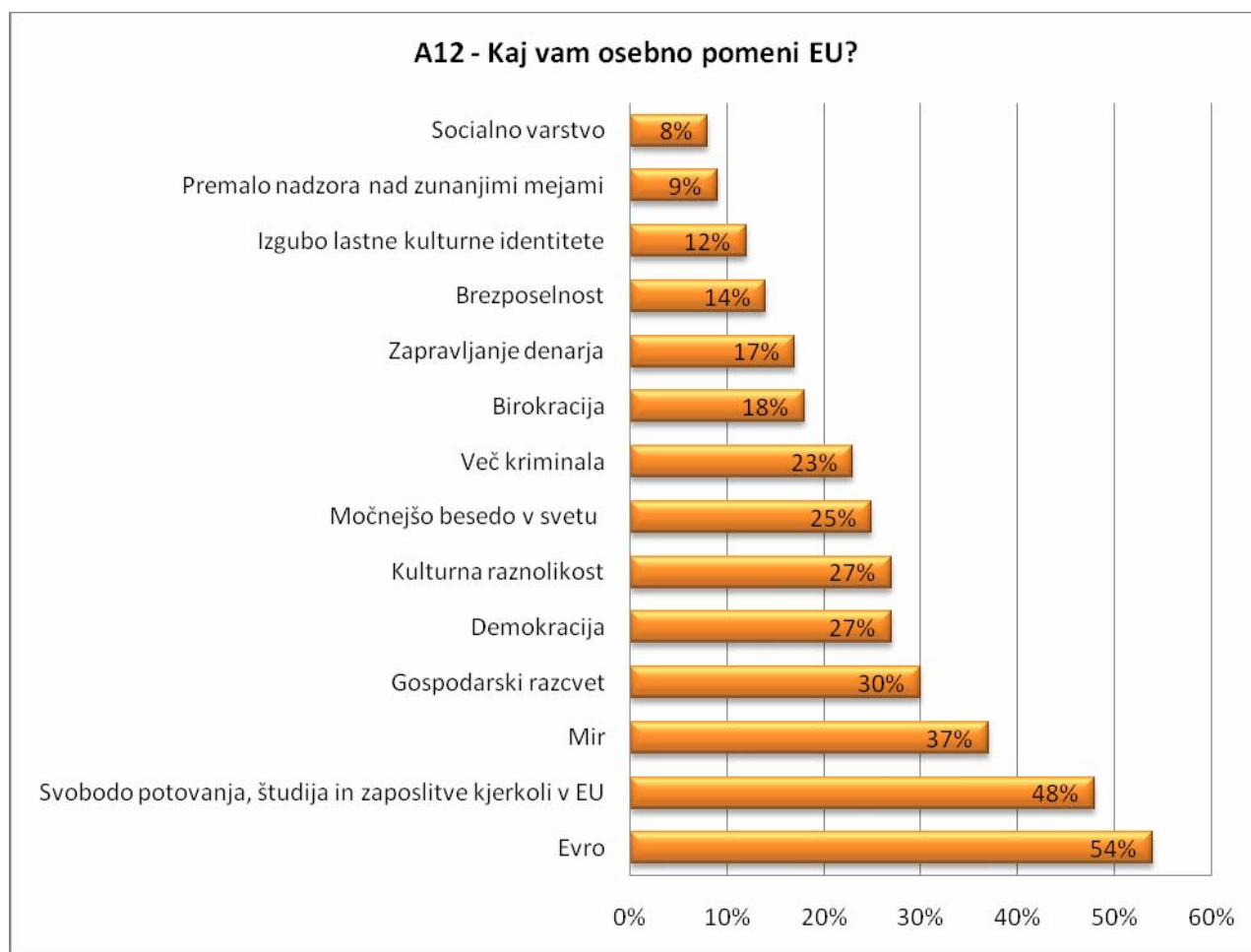
QA11	Ali ima Evropska unija za vas na splošno zelo pozitiven, dokaj pozitiven, nevtralen, dokaj negativen ali zelo negativen ugled?
------	--

Evropska unija ima za Slovence velik ugled. Delež tistih, za katere ima Unija pozitiven ugled, je ostal v zadnjih šestih mesecih na povsem enaki ravni. 62% Slovencev ji pripisuje pozitiven ugled, tretjina (31%) Slovencev je Unijo označila za nevtralno. Le za 6% Slovencev ima EU negativen ugled, s čimer ima Slovenija enega manjših deležev anketirancev, ki EU pripisujejo negativen ugled. Večji ugled kot v Sloveniji ima EU na Irskem (68%), v Romuniji (67%) ter v Španiji in na Poljskem (64%). Najmanjši ugled ima na Hrvaškem 30% in na Finskem 29% .



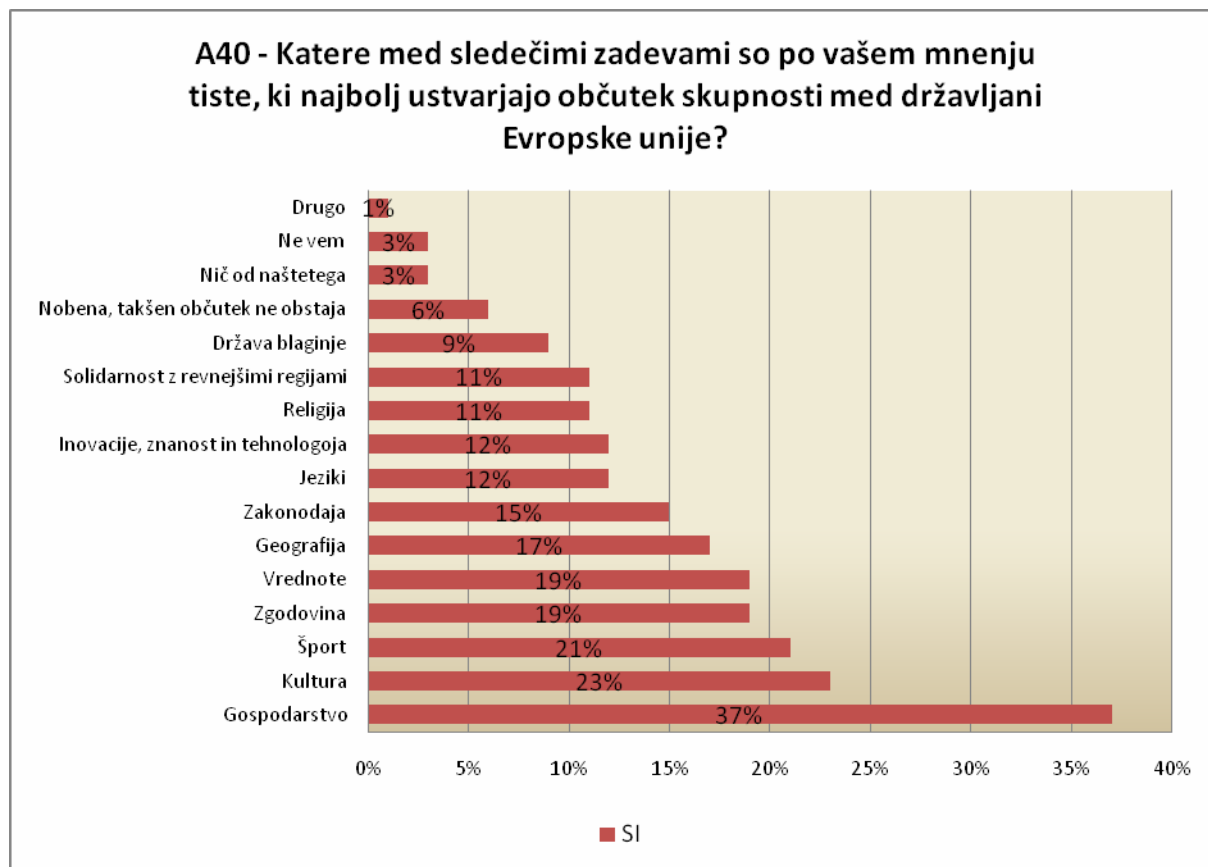
QA12 Kaj pomeni vam osebno Evropska unija?

Večina Slovencev (51%) še vedno v največji meri dojema Evropo skozi skupno denarno valuto evro. V EU vidijo tudi veliko prednosti pri prostem gibanju ter glede možnosti študija in zaposlitve. Močno vlogo EU vidijo Slovenci tudi v zagotavljanju miru, pri gospodarskem razcvetu in zagotavljanju demokracije.



QA40 Katere med sledečimi zadevami so po vašem mnenju tiste, ki najbolj ustvarjajo občutek skupnosti med državljani Evropske unije?

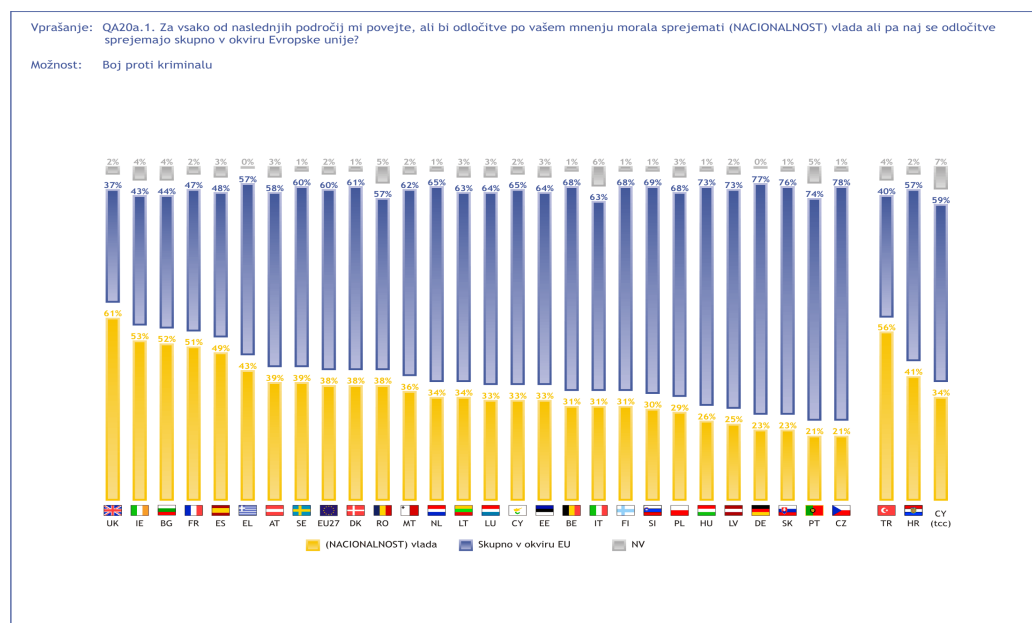
Slovenci menijo, da h graditvi občutka skupnosti v EU najbolj prispeva gospodarstvo (37%), sledijo pa mu kultura (23%), šport (21%) ter zgodovina in vrednote (19%).



QA20a Za vsako od naslednjih področij mi povejte, ali bi odločitve po vašem mnenju morala sprejemati slovenska vlada ali pa naj se odločitve sprejemajo skupno v okviru Evropske unije?

A20A.1 Boj proti kriminalu

Slovenci so mnenja, da je boj proti kriminalu zadeva, ki jo je treba reševati skupno v okviru EU. Takega mnenja je 69% vprašanih, samo 30% pa jih meni, da je boj proti kriminalu lahko uspešen, če se z njim spopada nacionalna vlada. Največjo vlogo v boju proti kriminalu pripisujejo vladi v Veliki Britaniji (61%), najmanj pa Čehi (21%). 60% vprašanih v EU 27 meni, da naj se odločitve v boju proti kriminalu sprejemajo na ravni EU, 38% vprašanih pa je za to, da naj odločitve sprejema nacionalna vlada.

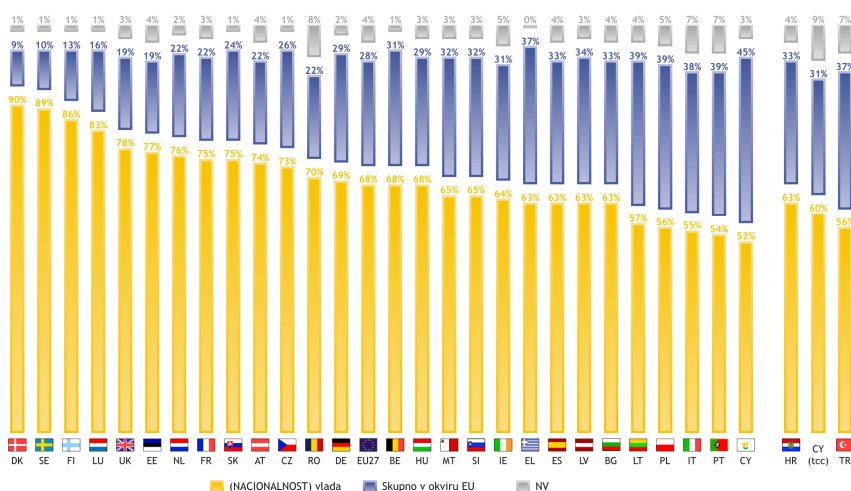


A20a.2 Obdavčenje

Obdavčenje je eno izmed najpomembnejših področij, o katerem naj bi po mnenju prebivalcev EU odločale nacionalne vlade. 68% vprašanih v EU27 meni, da je treba davčno politiko pustiti v pristojnosti posameznih vlad. Podoben je tudi delež Slovencev. 65% jih meni, da naj o davčni politiki odloča vlada, tretjina (32%) pa bi želela, da se odločanje prenese na raven EU.

Vprašanje: QA20a.2. Za vsako od naslednjih področij mi povejte, ali bi odločitve po vašem mnenju morala sprejemati (NACIONALNOST) vlada ali pa naj se odločitve sprejemajo skupno v okviru Evropske unije?

Možnost: Obdavčevanje

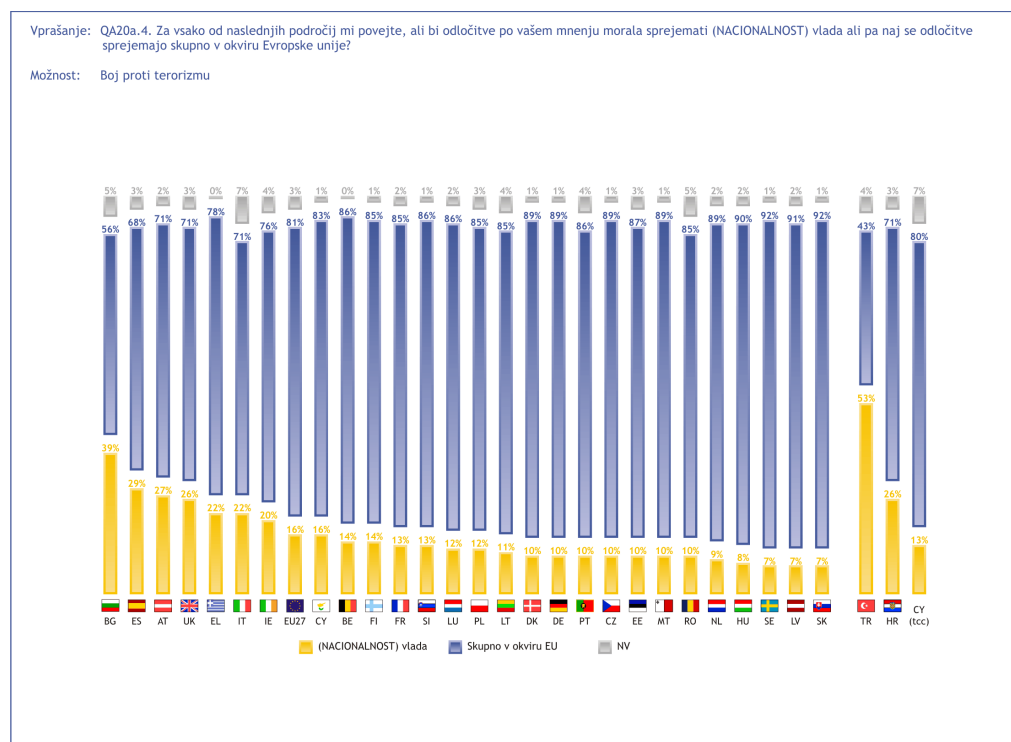


A20a.3 Boj proti nezaposlenosti

Za zmanjšanje nezaposlenosti je po mnenju 52% Slovencev pristojna nacionalna vlada, 47% pa jih meni, da je lahko ta boj uspešen le pod pogojem, da se sprejemajo skupne odločitve v okviru EU. Povprečje v EU27 je 58% za odločitve nacionalnih vlad in 39% skupaj v okviru EU.

A20a.4 Boj proti terorizmu

Na področju boja proti terorizmu vlada velik konsenz, da je lahko uspešen le, če se sprejemajo skupne odločitve v okviru EU. 81% vprašanih v EU27 se je strinjalo s tako trditvijo. Slovenci so tako mnenje podprli še odločneje (86%). 13% anketiranih Slovencev je mnenja, da je boj proti terorizmu lahko uspešen znotraj države.



A20a.5 Obramba in zunanje zadeve

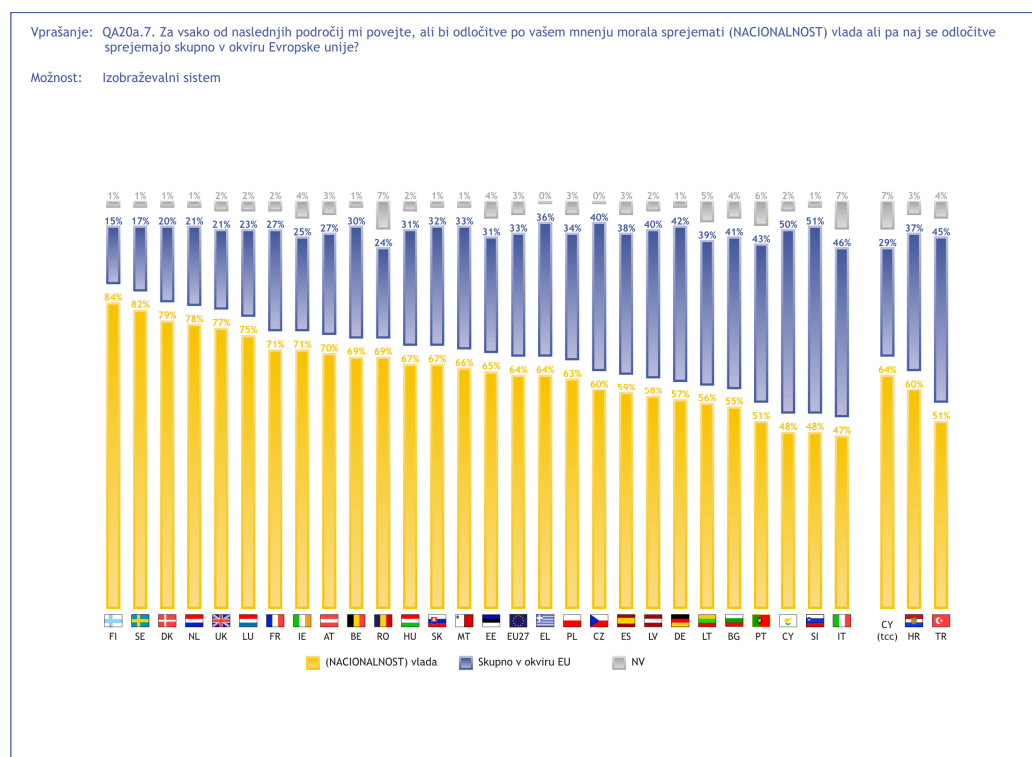
To je področje, za katerega 33% vprašanih v EU27 ocenjuje, da je treba odločitve sprejemati na nacionalni ravni, 62% pa, da je to treba početi skupaj v okviru EU. Slovenci so s 73% glasov za skupne odločitve na šestem mestu v EU27 - z istim deležem kot Nemčija. V obeh omenjenih državah 25% vprašanih meni, da to področje zadeva nacionalne vlade.

A20a.6 Imigracija

Tudi na področju imigracij Slovenci pripisujejo več uspeha odločitvam v okviru EU. 65% jih meni tako, 33% pa jih meni, da je to področje bolje urejeno, če odločitve sprejema nacionalna vlada. Povprečje v EU je 37% za odločanje v okviru nacionalne vlade in 59% skupaj v okviru EU.

A20a.7 Izobraževalni sistem

Več kot polovica Slovencev (51%) se zavzema za to, da bi se odločitve v zvezi z izobraževalnim sistemom sprejemale skupno v okviru EU. S tem deležem so na prvem mestu v EU. Evropejci povprečno s 64% glasov menijo, da je izobraževalni sistem področje, ki mora ostati v pristojnosti nacionalnih vlad.

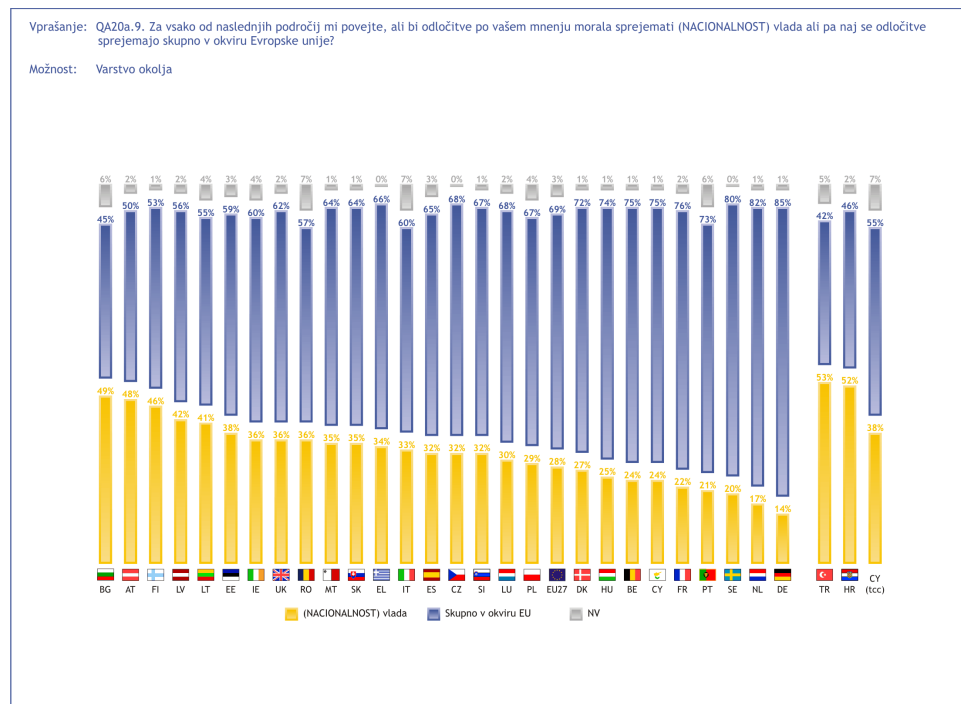


A20a.8 Pokojnine

Pokojnine so po mnenju večine Evropejcev (72%) področje, ki mora ostati v pristojnosti nacionalnih vlad. Samo 25% jih meni, da bi morali odločitve sprejemati skupaj v okviru EU. Tudi večina Slovencev (68%) meni, da mora odločitve sprejemati nacionalna vlada.

A20a.9 Varstvo okolja

Slovenci pripisujejo večjo uspešnost odločitvam v zvezi z varovanjem okolja, če so sprejete skupno v okviru EU – 67%. 32% vprašanih Slovencev je mnenja, da je treba odločitve z varovanjem okolja sprejemati doma.



A20a.10 Zdravstveno in socialno varstvo


Dve tretjini vprašanih (66%) v EU27 menita, da je vse odločitve glede zdravstvenega in socialnega varstva treba sprejemati na nacionalni ravni. Za odločitve v okviru EU je 31% vprašanih. Slovenci so pri tem vprašanju zelo blizu evropskemu povprečju: 65% jih meni, da je treba odločitve z zvezi z zdravstvenim in socialnim varstvom sprejemati na nacionalni ravni, 34% pa jih je mnenja, da je treba odločati skupaj z ostalimi državami članicami.

A20a.11 Kmetijstvo in ribolov

46% Slovencev meni, da mora odločitve sprejemati nacionalna vlada, 52% Slovencev meni, da je treba odločitve sprejemati skupaj z EU.

A20a.12 Varstvo potrošnikov

47% Slovencev meni, da mora odločitve sprejemati nacionalna vlada, 51% pa, da naj se odločitve sprejemajo v okviru EU.

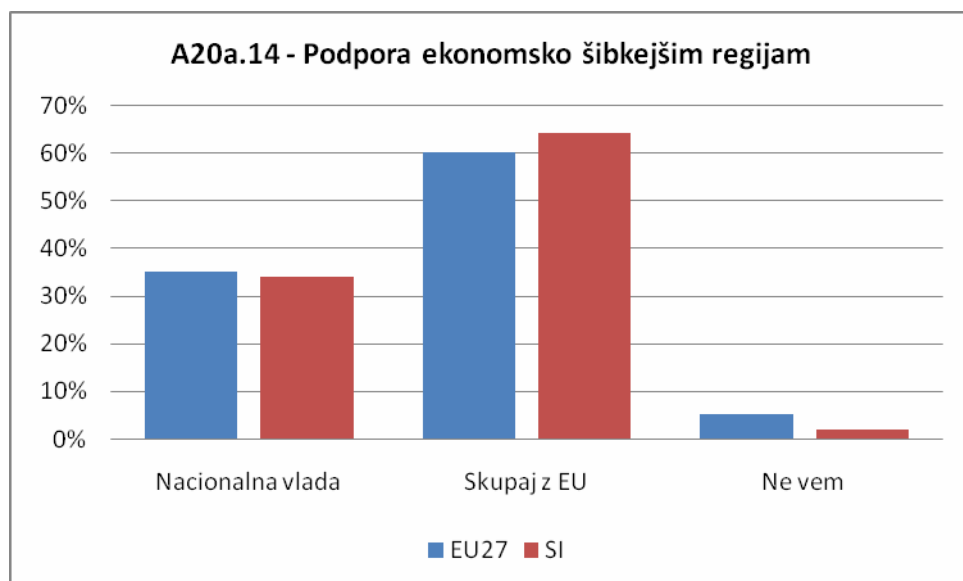


A20a.13 Znanstvene in tehnične raziskave

Slovenci večinoma menijo (79%), da bi morali odločitve v zvezi z znanstvenimi in tehničnimi raziskavami sprejemati na ravni EU. Od zadnjega merjenja se je podpora odločanju skupaj z EU povečala za 5 odstotnih točk.

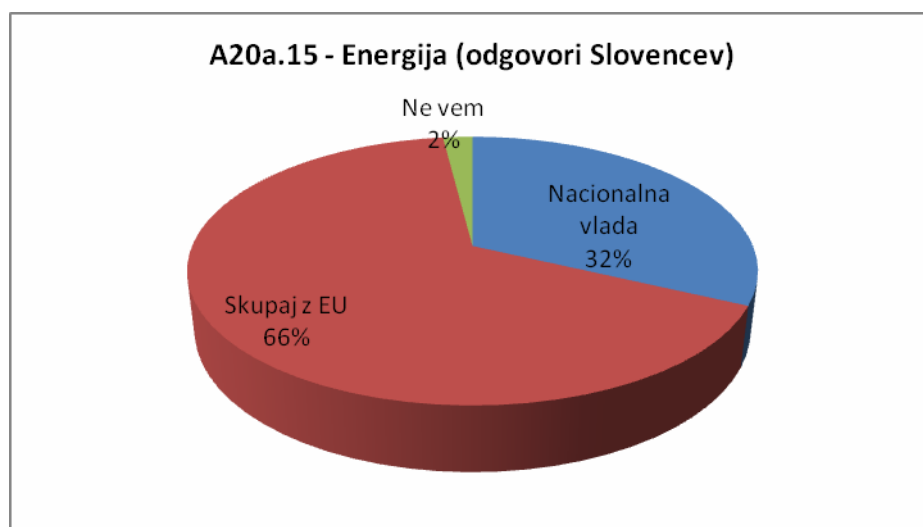
A20a.14 Podpora ekonomsko šibkejšim regijam

Slovenci so tudi pri odločanju v zvezi s pomočjo ekonomsko šibkejšim regijam v veliki večini (64%) naklonjeni sprejemanju odločitev v okviru EU.



A20a.15 Energija

Dve tretjini Slovencev podpirata sprejemanje odločitev na področju energetike v okviru EU. Podpora odločitvam skupaj z EU je od prejšnjega Eurobarometra zrasla za 6 odstotnih točk.



A20.a16 Konkurenčnost

Razmerje glasov v Sloveniji v zvezi s konkurenčnostjo je 38% za odločitve na nacionalni ravni, 59% skupaj z EU. Podpora za odločitve na ravni EU je v zadnjih šestih mesecih zrasla za 5 odstotnih točk.

A20a.17 Transport

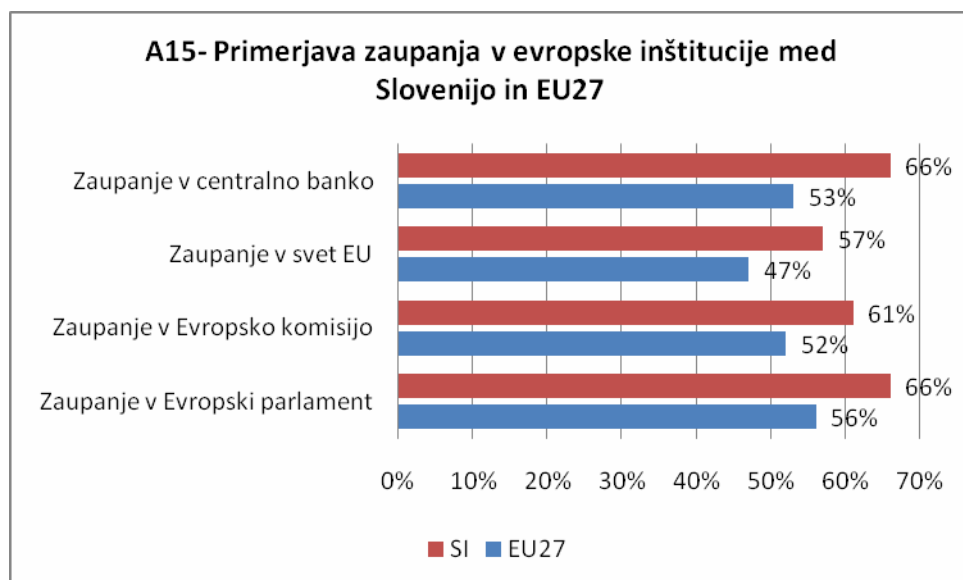
Podpora odločitvam, povezanim s transportom, je v Sloveniji razdeljena med odločanjem na ravni nacionalne vlade in skupnim odločitvam z EU, delež pa je 49%.

A20a.18 Gospodarstvo

Odločitve, povezane z gospodarstvom, bi 47% Slovencev sprejemalo na nacionalni ravni, 52% pa skupaj z EU. Povprečje v EU27 je 50% nacionalna vlada, 46% skupaj z EU.

QA15 Ali se bolj nagibate k temu, da evropskim institucijam zaupate, ali ne zaupate?

Zaupanje Slovencev evropskim institucijam ostaja nad evropskim povprečjem. Evropskemu parlamentu zaupa 66% Slovencev, Evropski komisiji 61% anketirancev, Svetu EU 57% Slovencev, Evropski centralni banki pa 66% vprašanih.



QA34a Za vsako naslednjo trditev mi prosim povejte, ali se z njo bolj strinjate ali bolj ne strinjate?

Moj glas šteje v Evropski uniji

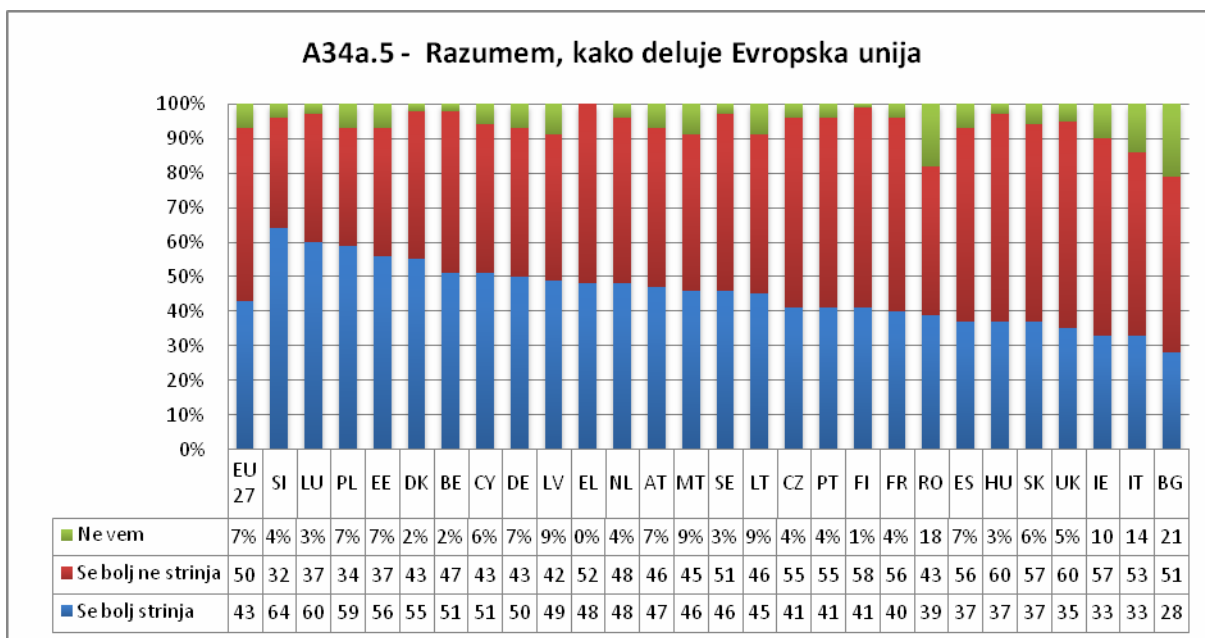
Na to trditev so Slovenci odgovarjali v skladu z evropskim povprečjem. 55% se jih s trditvijo ni strinjalo, 39% pa se jih je s trditvijo strinjalo, kar je za 4 odstotne točke več od povprečja EU27.

Zdi se mi, da sem zelo vključen v evropske zadeve

S to trditvijo se ne strinja 69% Slovencev, kar je popolnoma enako povprečju EU27. 27% Slovencev se s trditvijo strinja, kar je 3 odstotne točke več kot je povprečje EU27. V primerjavi s predhodnim Eurobarometrom se je močno povečal delež tistih, ki menijo, da se počutijo vključeni v zadeve EU. Pred pol leta jih je tako menilo 19%, sedaj pa 27%. Za 9 odstotnih točk se je zmanjšal tudi delež tistih, ki menijo, da v evropske zadeve niso vključeni.

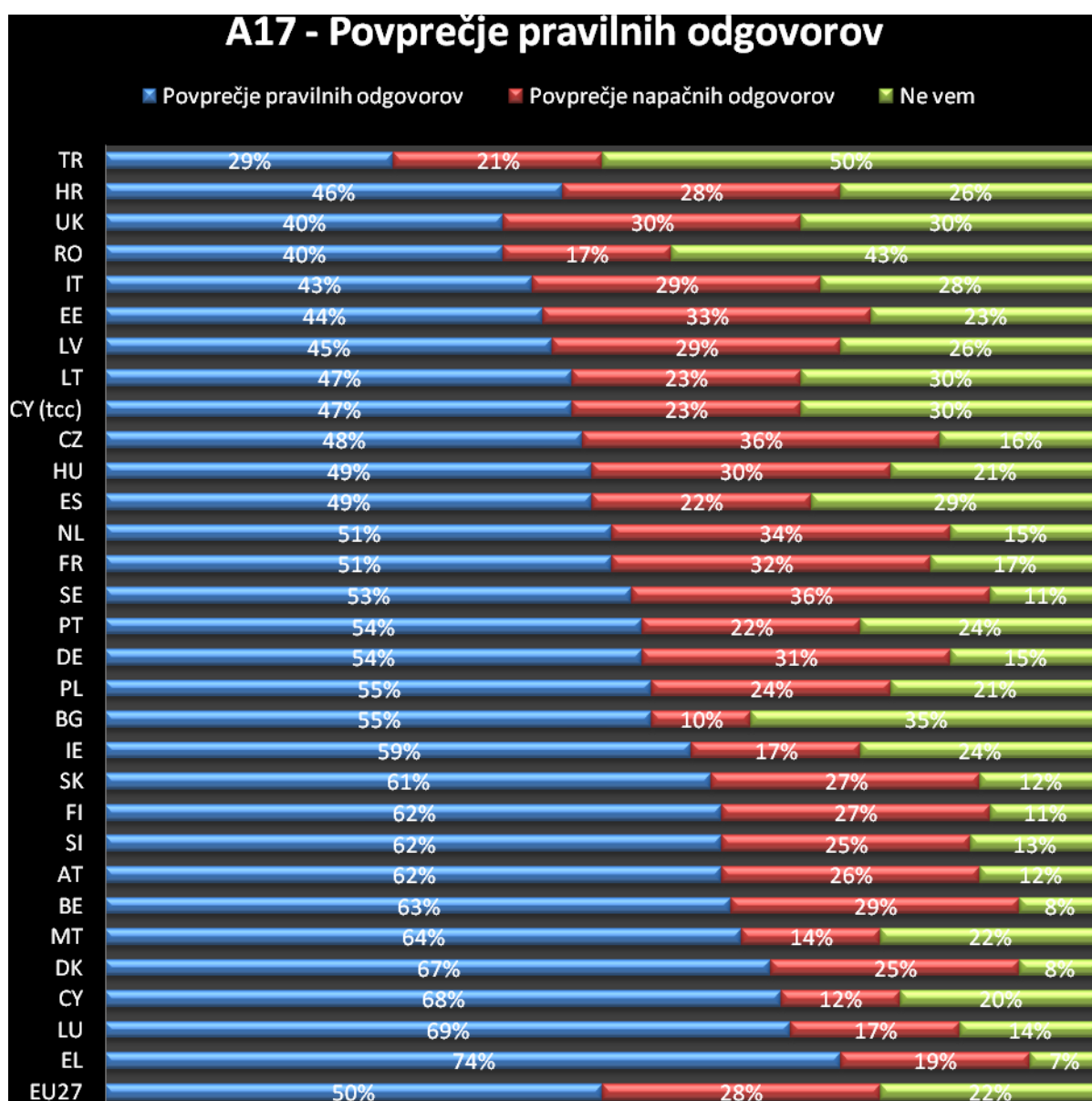
Razumem, kako deluje Evropska unija

Slovenci so prepričani, da poznajo delovanje EU, saj so s 64% na prvem mestu v EU. Delež tistih, ki poznavanje EU ocenjujejo kot dobro, se je v primerjavi z zadnjim EB povečal za 7 odstotnih točk.



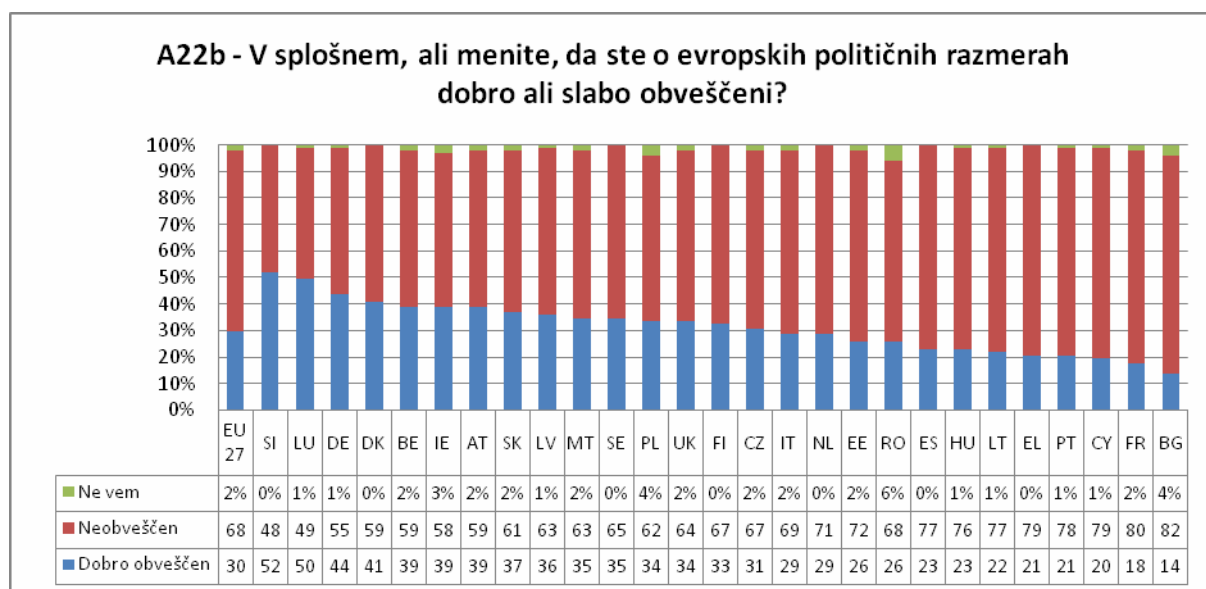
QA17 Za vsako od sledečih trditev o Evropski uniji mi prosim povejte, ali po vašem mnenju drži ali ne?

Slovenci so glede poznavanja delovanja EU uvrščajo v prvo tretjino držav članic in so nad evropskim povprečjem. Trditev, da EU trenutno sestavlja petnajst držav članic, je spoznalo za napačno 75% Slovencev. Povprečje v EU je 57%. Trditev, da poslance Evropskega parlamenta neposredno izvolijo državljani EU, je spoznalo za pravilno 52% Slovencev. Povprečje v EU je 45%. Trditev, da vsakih šest mesecev druga država članica predseduje Svetu Evropske unije je spoznalo za pravilno 59% Slovencev. Povprečje v EU je 49%.



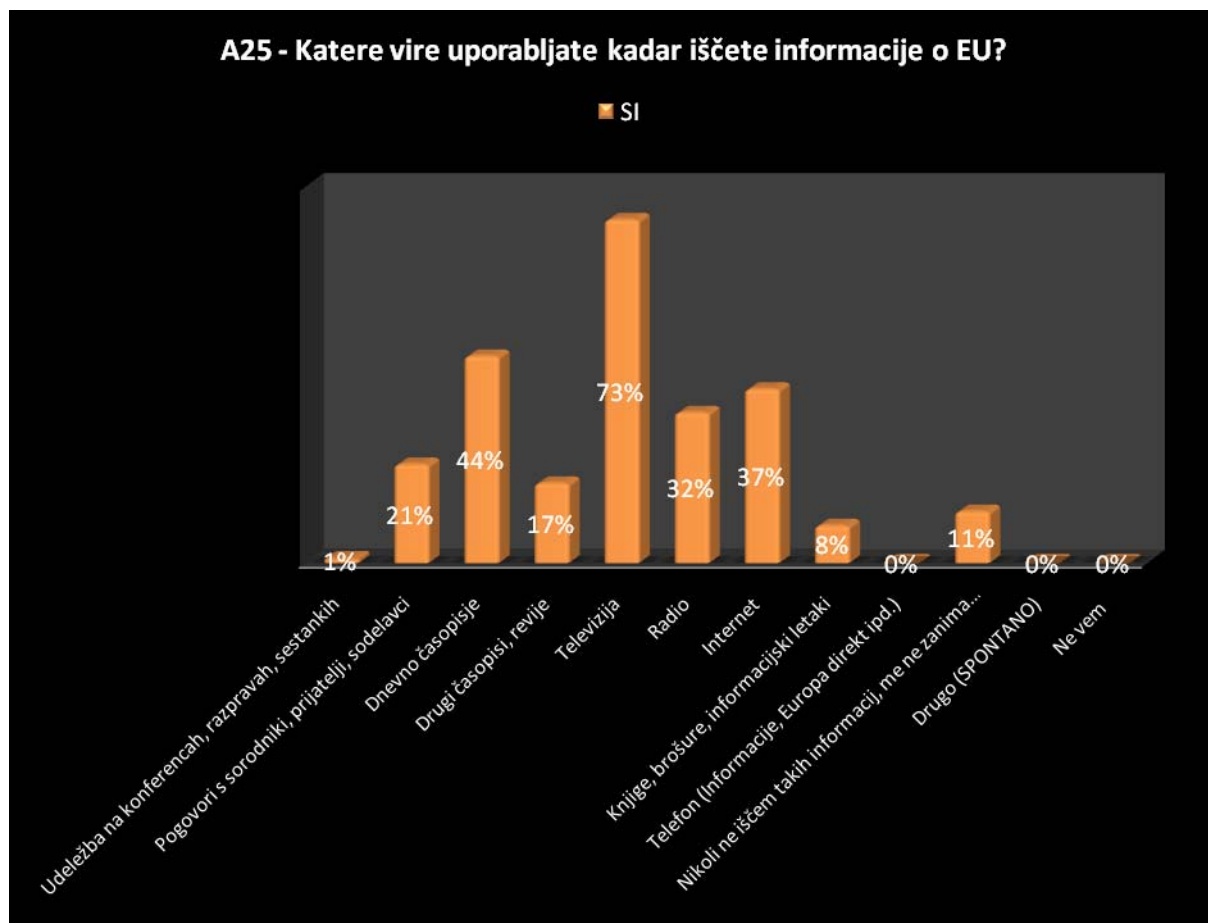
QA22b V splošnem, ali menite, da ste dobro obveščeni ali ne o evropskih političnih zadevah?

Slovenci menijo, da so o evropskih političnih razmerah dobro obveščeni. Tako meni 52%, kar je največ v EU27, kjer se jih je kot dobro obveščene v povprečju opredelilo 30%. Slovencev, ki menijo, da niso dobro obveščeni, je 48%, povprečje v EU27 pa je 68%.



QA25	Kadar iščete informacije o Evropski uniji, njenih politikah, njenih ustanovah, katere od naslednjih virov uporabite? Še kakšnega?
------	---

Slovenci dobijo največ informacij o EU, njenih politikah in njenih ustanovah preko televizije (73%), sledijo dnevno časopisje (44%), internet (37%) in radio (32%).



IV. PRIHODNOST

QA27	Kakšno je vaše mnenje o vsakem od naslednjih predlogov? Za vsakega mi prosim povejte, ali ste za ali proti.
------	---

A27.1 Evropska monetarna unija s skupno valuto – evrom

Slovenci so z 91% odgovorov za evro na prvem mestu v EU27. Samo 8% jih je proti. Sledijo jim Irska (88%), Belgija (84%), Luksemburg in Finska (81%).

A27.2 Skupna zunanja politika držav članic EU do ostalih držav

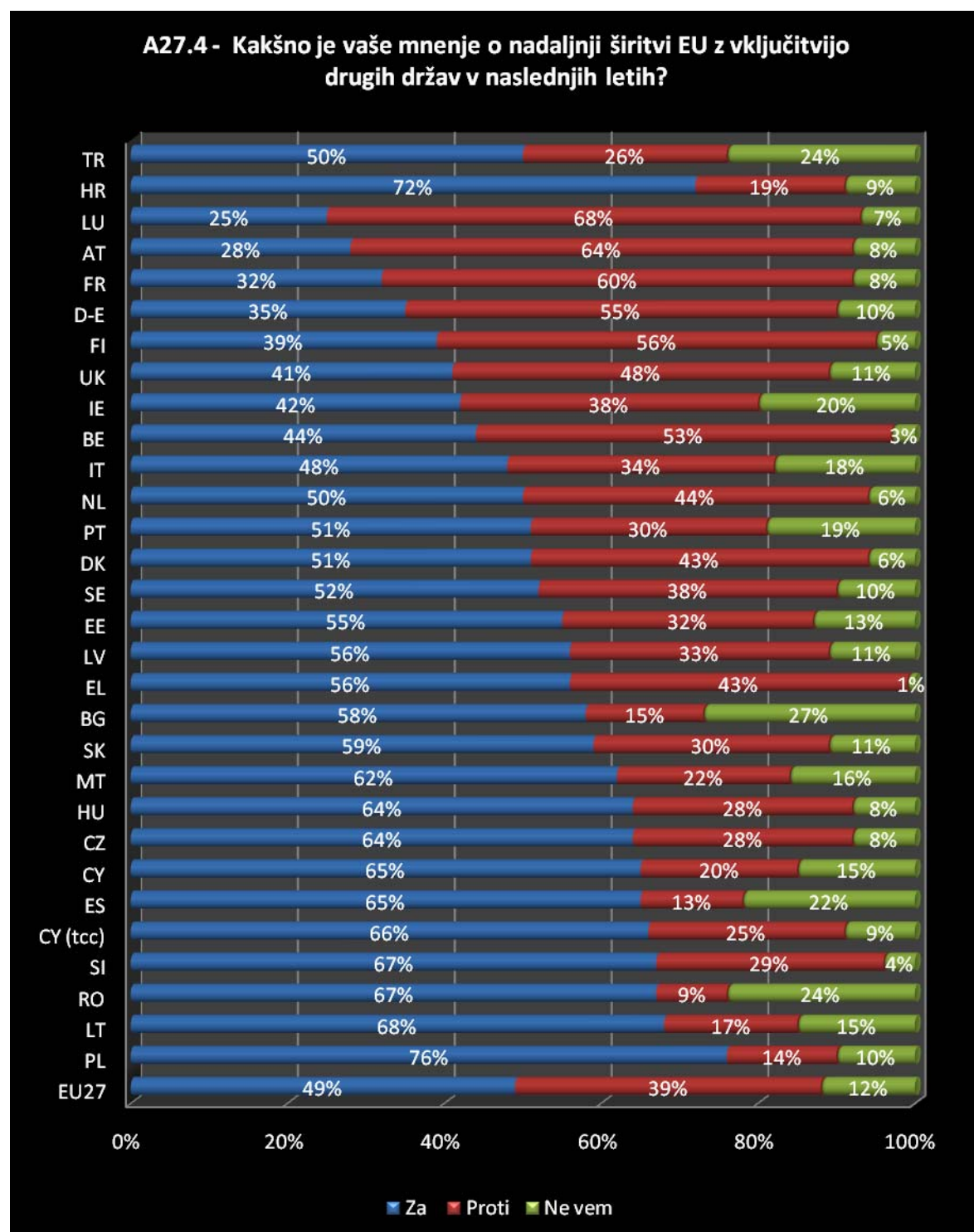
Slovenci so z 82% odgovorov za skupno zunanjo politiko na drugem mestu v EU27. Na prvem mestu so Nemci (84%).

A27.3 Skupna obrambna in varnostna politika držav članic EU

Slovenci si z 88% delijo drugo mesto z Belgijci, pred njimi so le Ciprčani z 91%.

A27.4 Nadaljnja širitev EU z vključitvijo drugih držav v naslednjih letih

Slovenci so še vedno veliki pristaši širitve, saj se z njo strinja kar 67%, kar jih uvršča skupaj z Romuni na tretje mesto v EU27. Pred njimi so Poljaki 76% in Litvanci 68%. Podpora širitvi med Slovenci je v zadnjega pol leta padla za 7 odstotnih točk, čeprav ostaja visoko nad evropskim povprečjem. Sicer je podpora na ravni EU v zadnjih šestih mesecih narasla za 3 odstotne točke. V EB pred pol leta je nadaljnjo širitev podpiralo 46% prebivalcev EU27, 42% pa jih je bilo proti.



A27.5 Visoka podpora Pogodbi o ustavi za Evropo

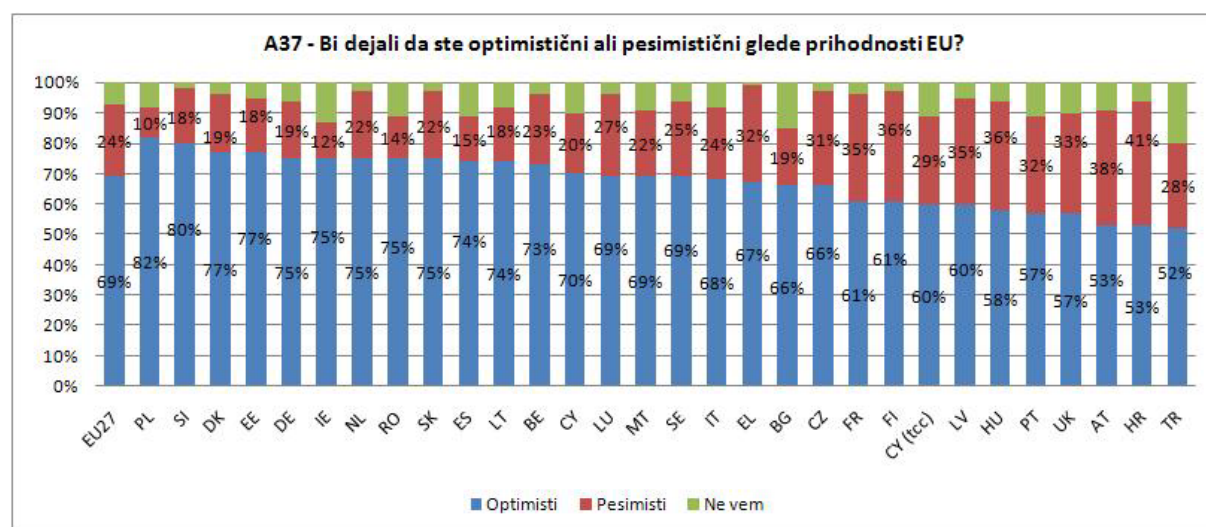
Z 80-odstotno podporo ustavi je Slovenija na drugem mestu v EU27. Ustava ima največjo podporo med Belgijci (82%).

QA21	Kar zadeva idejo o "EVROPI DVEH HITROSTI", kateri od sledečih izjav dajete vi osebno prednost?
------	--

59% Slovencev podpira izjavo, da naj tiste države, ki so pripravljene okrepiti razvoj skupne evropske politike na nekaterih pomembnih področjih, to storijo, ne da bi morale čakati na druge. Višjo podporo ima koncept le med Nizozemci (66%). Z mnenjem Slovencev se strinja enako število Nemcev in Latvijcev. 34% anketiranih Slovencev meni, da je treba pri razvoju skupne evropske politike na nekaterih pomembnih področjih počakati na vse države članice.

QA37	Bi dejali, da ste zelo optimistični, dokaj optimistični, dokaj pesimistični ali zelo pesimistični glede prihodnosti Evropske unije...?
------	--

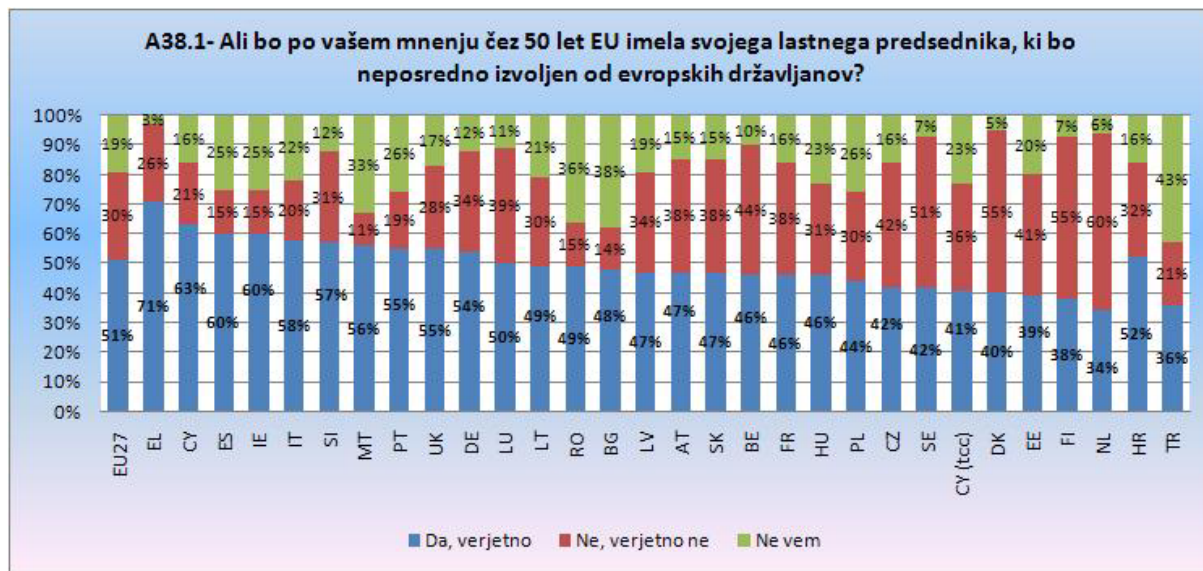
Slovenci so glede prihodnosti EU zelo optimistični. Kar 80% jih gleda na prihodnost EU z optimizmom, s čimer se Slovenija uvršča na 2. mesto.



QA38	Za vsako od sledečega mi prosim povejte, ali bo po vašem mnenju čez 50 let Evropska unija...?
-------------	---

A38.1 Imela svojega lastnega predsednika, ki bo neposredno izvoljen od evropskih državljanov

Večina Slovencev (57%) meni, da bodo čez petdeset let volili predsednika EU na neposrednih volitvah.



A38.2 Bo Evropska unija samo sekundarna gospodarska sila?

45% Slovencev meni, da bo čez petdeset let EU sekundarna gospodarska sila, 37% meni, da temu ne bo tako. Povprečni Evropejec meni precej drugače - 31% se nagiba k temu, da bo EU samo sekundarna gospodarska sila, 49% pa meni, da temu ne bo tako.

A38.3 Imela z evrom močnejšo valuto kot je dolar

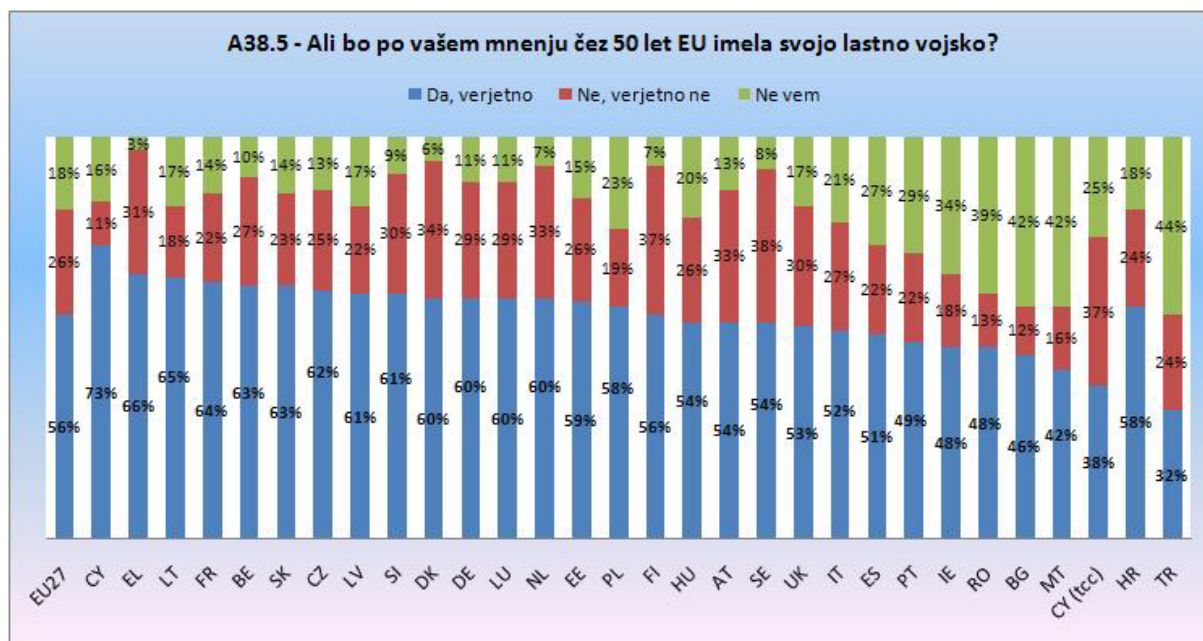
60% Slovencev vidi čez petdeset let evro kot valuto, ki bo močnejša od dolarja. V evro verjamejo predvsem Nizozemci (72%) in Poljaki (69%), najmanj pa prebivalci turškega dela Cipra in po pričakovanjih Britanci (49%), ki evra nimajo.

A38.4 Bo vodilna diplomatska sila na svetu

Medtem, ko vidi 72% Nemcev EU kot vodilno diplomatsko silo na svetu čez 50 let, jo vidi kot tako samo 42% Slovencev, kar jih uvršča na rep EU27.

A38.5 Bo imela svojo lastno vojsko

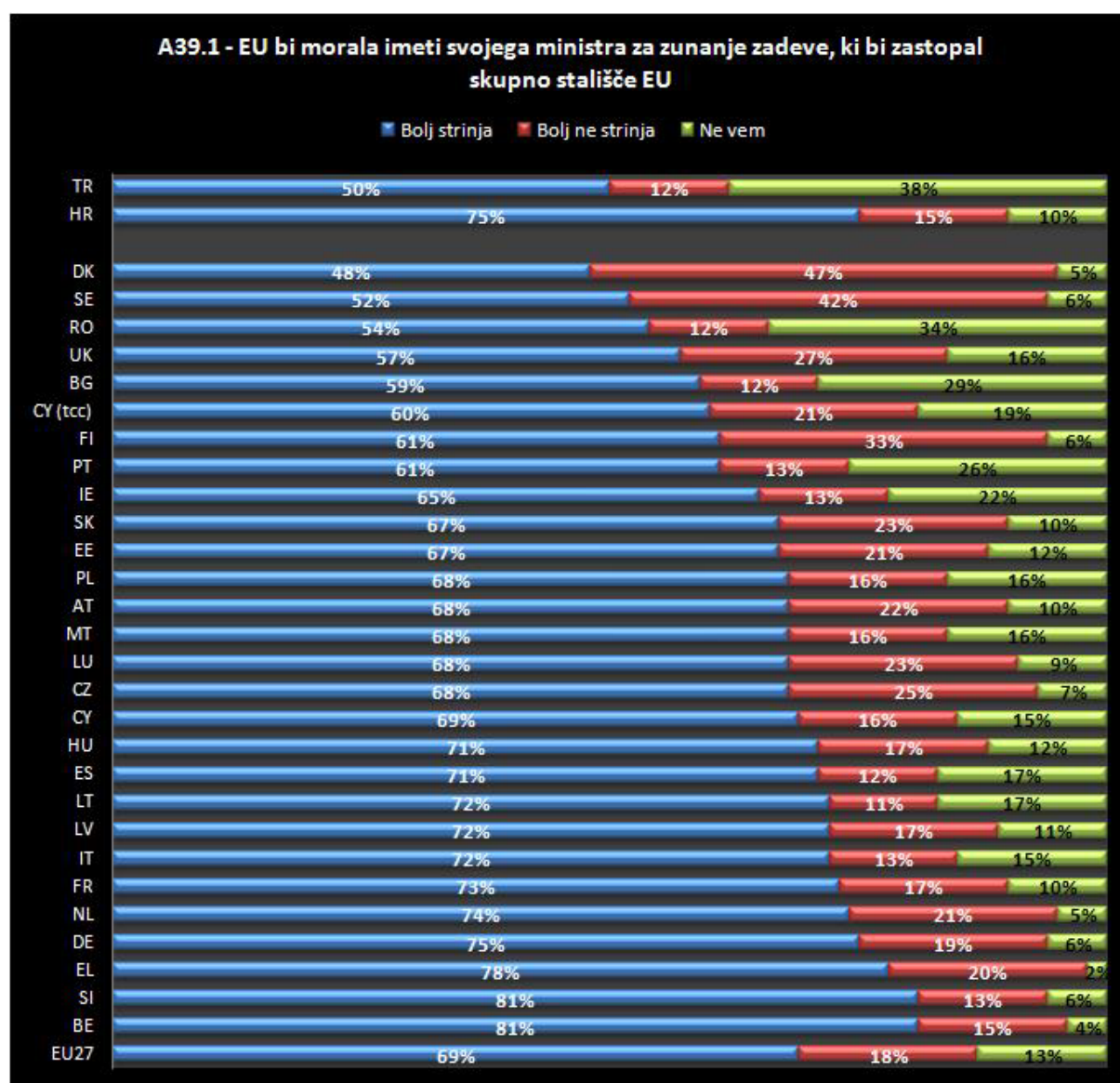
Slovenci (61%) verjamejo, da bo imela EU čez petdeset let svojo lastno vojsko.



QA39	Evropska unija že ima skupno varnostno in zunanjo politiko ter evropsko varnostno in obrambno politiko. Trenutno potekajo razprave o tem, kako naj bi se te politike razvijale še naprej. Ali se bolj strinjate ali bolj ne strinjate z vsako od naštetih trditev?
-------------	--

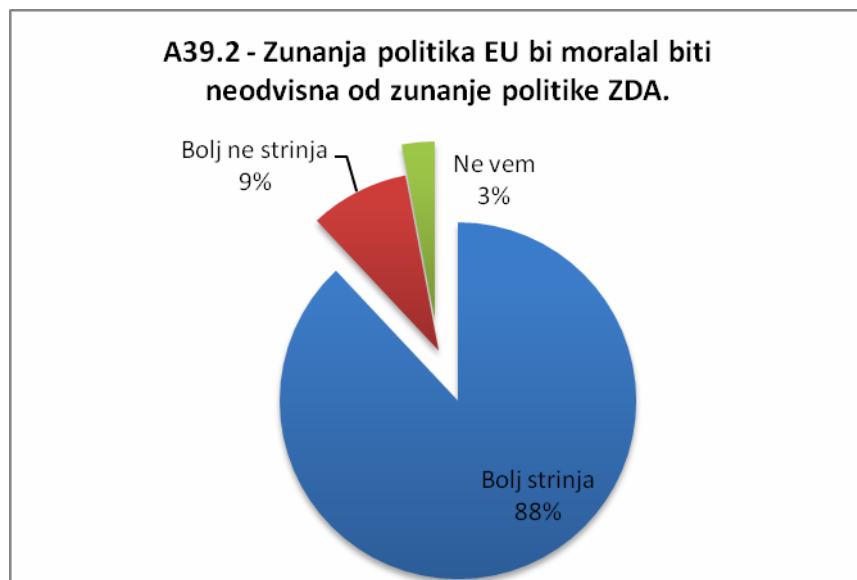
A39.1 EU bi morala imeti svojega ministra za zunanje zadeve, ki bi lahko zastopal skupno stališče EU

Slovenci se z 81% strinjajo, da bi morala EU imeti ministra za zunanje zadeve in si z Belgijo delijo 1. mesto.



A39.2 Zunanja politika EU bi morala biti neodvisna od zunanje politike Združenih držav Amerike

88% Slovencev se strinja, da bi morala biti zunanja politika EU neodvisna od zunanje politike ZDA.

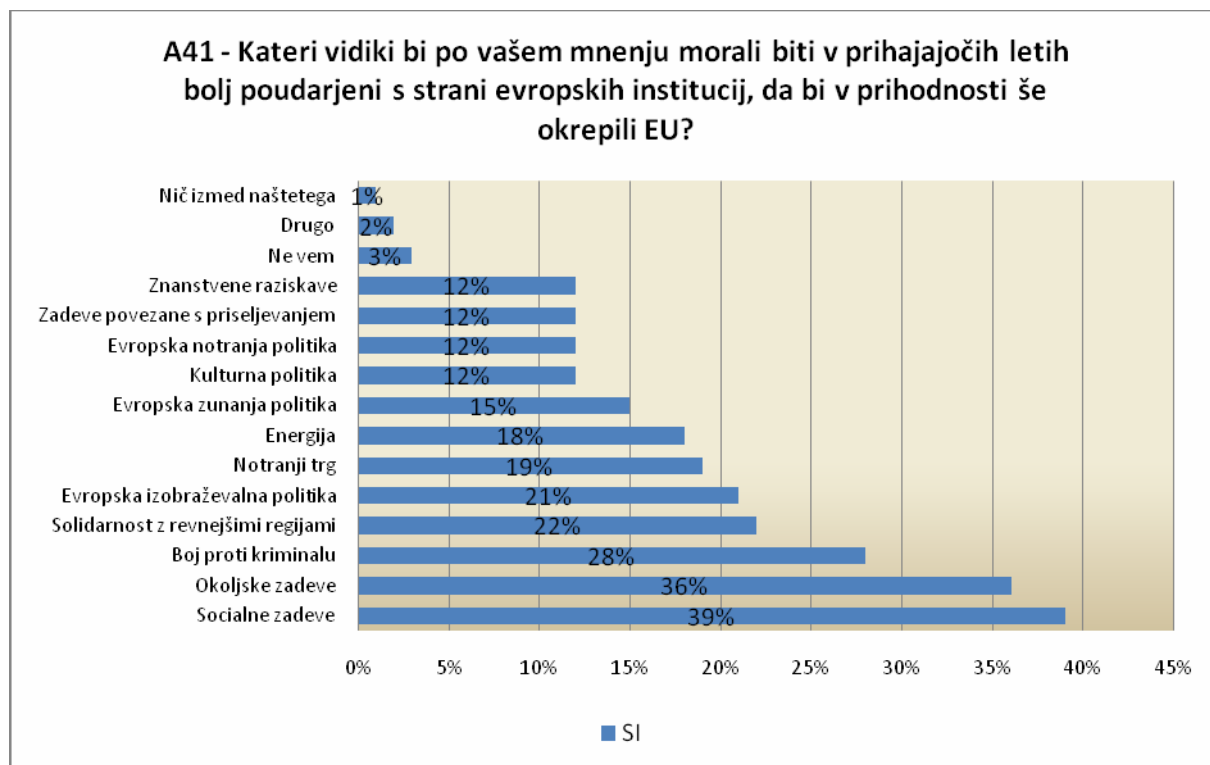


A39.3 EU bi morala imeti skupno politiko do priseljevanja ljudi iz držav izven EU

84% Slovencev se strinja, da bi EU morala imeti skupno politiko do priseljevanja ljudi iz držav izven EU. To jih uvršča skupaj s Čehi na četrto mesto v EU27. Tej ideji so bolj naklonjeni Grki (94%), Ciprčani (92%), Nemci (90%) in Švedi (88%).

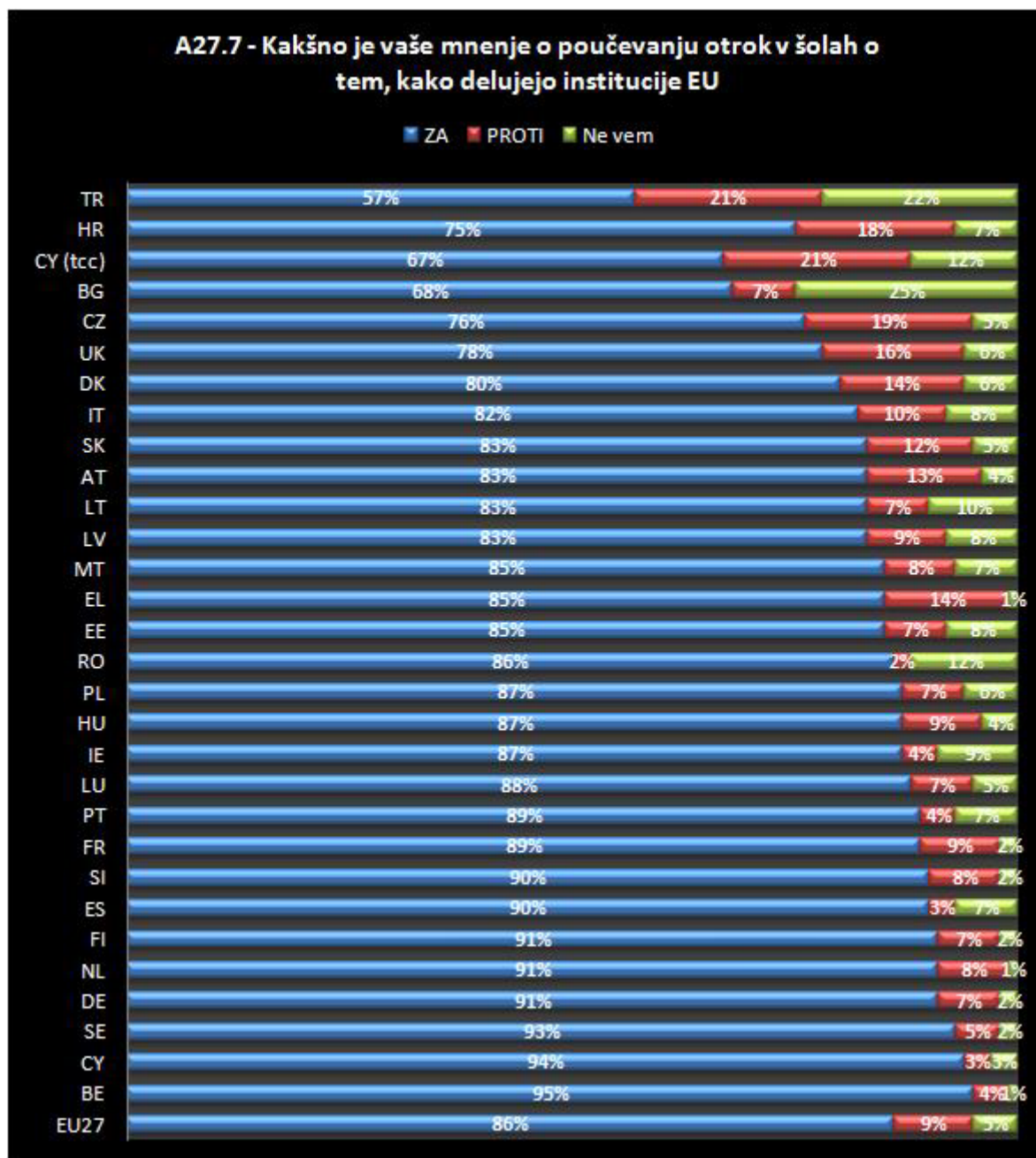
QA41	Evropsko združevanje se je v zadnjih letih osredotočalo na različne zadeve. Kateri vidiki bi po vašem mnenju morali biti v prihajajočih letih bolj poudarjeni s strani evropskih institucij, da bi v prihodnosti še okrepili Evropsko unijo?
-------------	--

Slovenci menijo, da bi morale evropske institucije v prihodnosti nameniti več pozornosti socialnim zadevam (39%), okoljskim zadevam (36%) in boju proti kriminalu (28%). Malo manj kot petina Slovencev je kot pomembni področji navedla tudi krepitev notranjega trga (19%) in energetike (18%).



QA27	Kakšno je vaše mnenje o poučevanju otrok v šolah o tem, kako delujejo institucije EU
------	--

Kar 90% Slovencev se strinja, da bi bilo potrebno poučevanje otrok o tem, kako delujejo institucije EU. Visoko je tudi povprečje odgovorov v EU27 (86%).



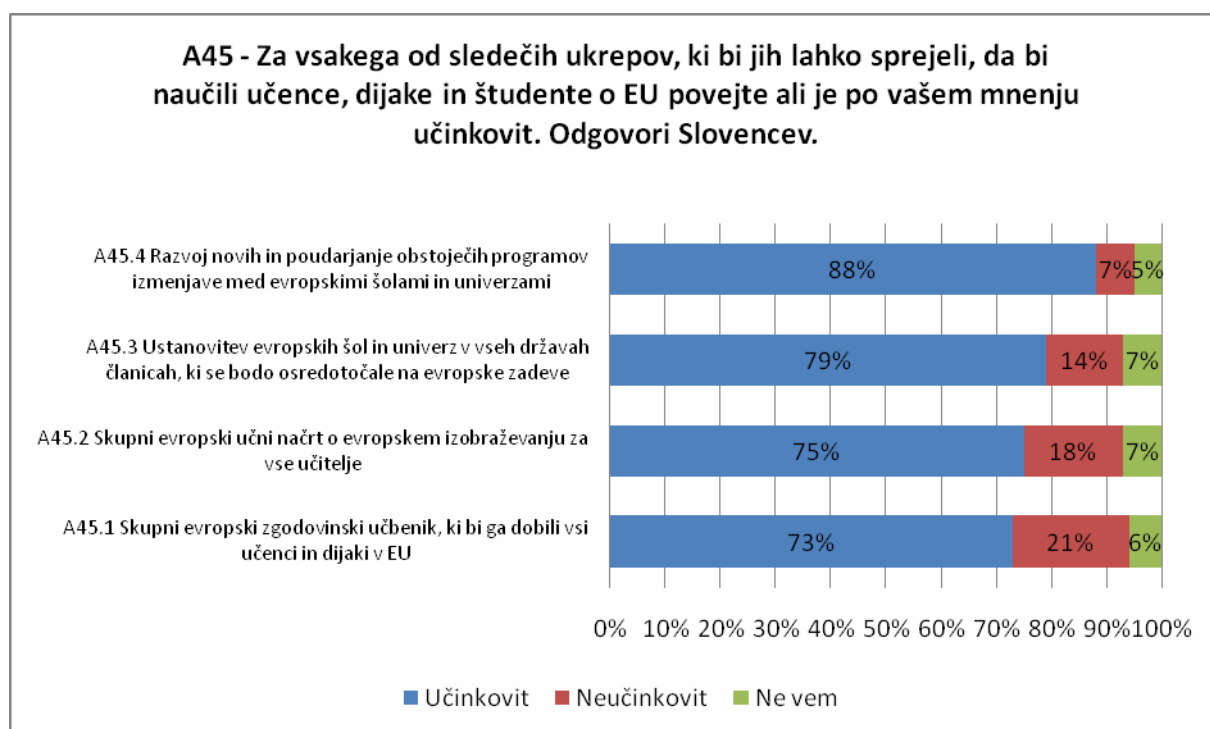
QA45	Za vsakega od sledečih ukrepov, ki bi jih lahko sprejeli, da bi naučili učence, dijake in študente o Evropski uniji, mi povejte ali je po vašem to učinkovit ali neučinkovit ukrep?
-------------	--

88% Slovencev meni, da bi bil učinkovit ukrep razvoj novih in poudarjanje obstoječih programov izmenjave med evropskimi šolami in univerzami. Povprečje v EU27 je 84%.

79% Slovencev meni, da bi bil učinkovit ukrep tudi ustanovitev evropskih šol in univerz v vseh državah članicah, ki se bodo osredotočale na evropske zadeve. Povprečje v EU27 je 70%.

Za skupni evropski učni načrt o evropskem izobraževanju za vse učitelje se je odločilo 75% Slovencev, pri čemer je povprečje v EU27 68%.

Za skupni evropski zgodovinski učbenik, ki bi ga dobili vsi učenci in dijaki v EU, se je odločilo 73% vprašanih Slovencev. Povprečje v EU27 je 68%.



V. GLOBALIZACIJA

QA28a	Ali pojem »globalizacija« v vas prebudi nekaj zelo pozitivnega, dokaj pozitivnega, dokaj negativnega ali zelo negativnega?
-------	--

Slovenci so glede odnosa do globalizacije skorajda povsem razdeljeni – v 44% vprašanih vzbudi nekaj pozitivnega (povprečje EU27 je 46%), v 43% pa nekaj negativnega (povprečje EU27 je 39%). Poimovanje Slovencev do globalizacije se sicer nekoliko spreminja. Pred letom dni je globalizacija pozitivno čustva vzbudila pri 39%, negativna pa pri 48% vprašanih. Daleč najbolj naklonjeni globalizaciji so Danci (82%), največ negativnih čustev pa prebudi globalizacija pri Madžarih (55%), Slovaki (54%) in Francozih (52%).

QA29a	Obstaja več posledic globalizacije trgovine. Ko slišite besedo "globalizacija", katera je prva stvar, na katero pomislite?
-------	--

Odgovori Slovencev:

Priložnosti za slovenska podjetja na novih trgih - 22% (povprečje EU27 - 22%).

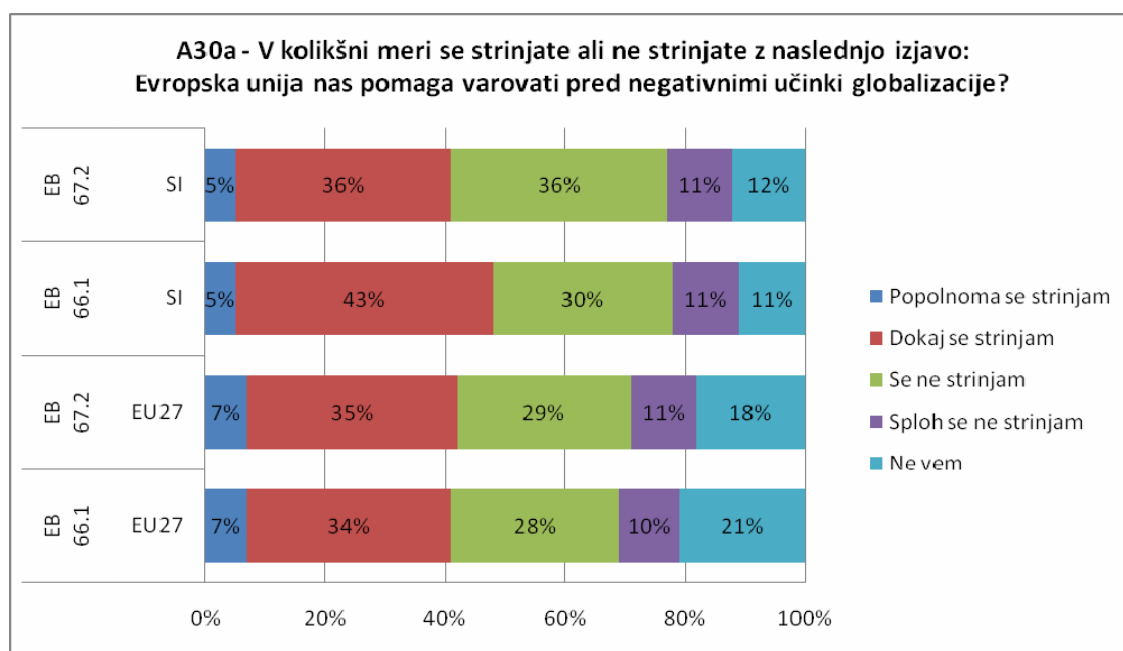
Tuje naložbe v Sloveniji - 16% (povprečje v EU27 – 14%).

Premestitev nekaterih podjetij v države s cenejšo delovno silo - 35% (povprečje v EU27 – 35%).

Povečana konkurenca za slovenska podjetja - 18% (povprečje v EU27 – 15%).

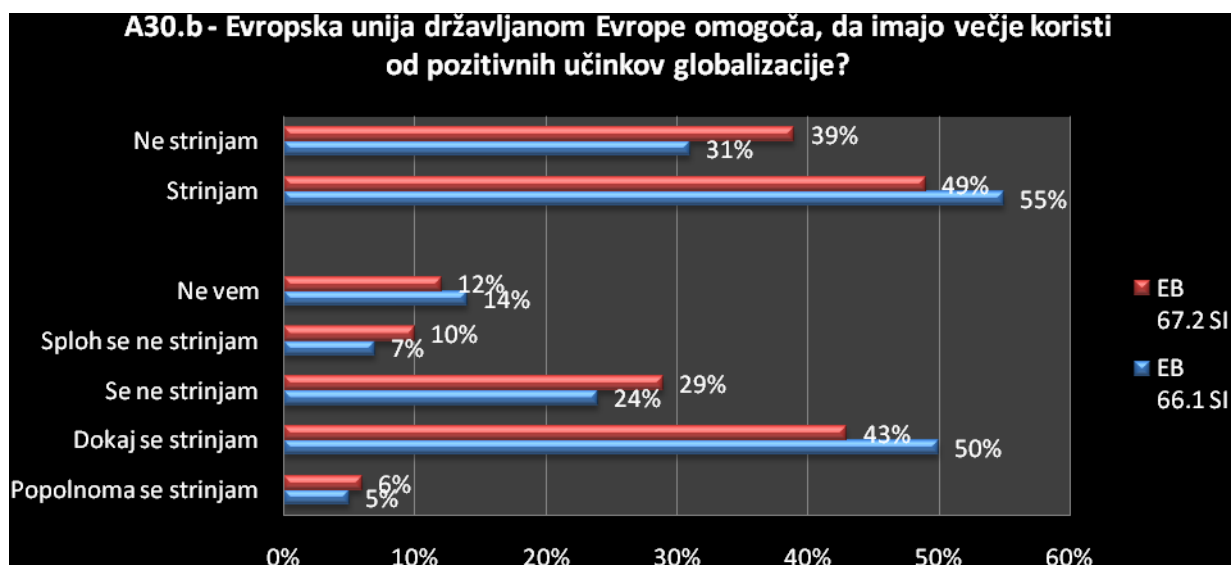
QA30a	V kolikšni meri se strinjate ali ne strinjate z naslednjo izjavo: Evropska unija nas pomaga varovati pred negativnimi učinki globalizacije?
-------	---

47% Slovencev se ne strinja z izjavo, da EU pomaga varovati pred negativnimi učinki globalizacije. Ob zadnjem merjenju EB66.1 jih je tako menilo 41%. Da nas EU varuje pred negativnimi učinki globalizacije meni 41 % anketirancev, kar je za 7 odstotnih točk manj kot pred pol leta.



QA30b V kolikšni meri se strinjate ali ne strinjate z naslednjo izjavo: Evropska unija državljanom Evrope omogoča, da imajo večje koristi od pozitivnih učinkov globalizacije?

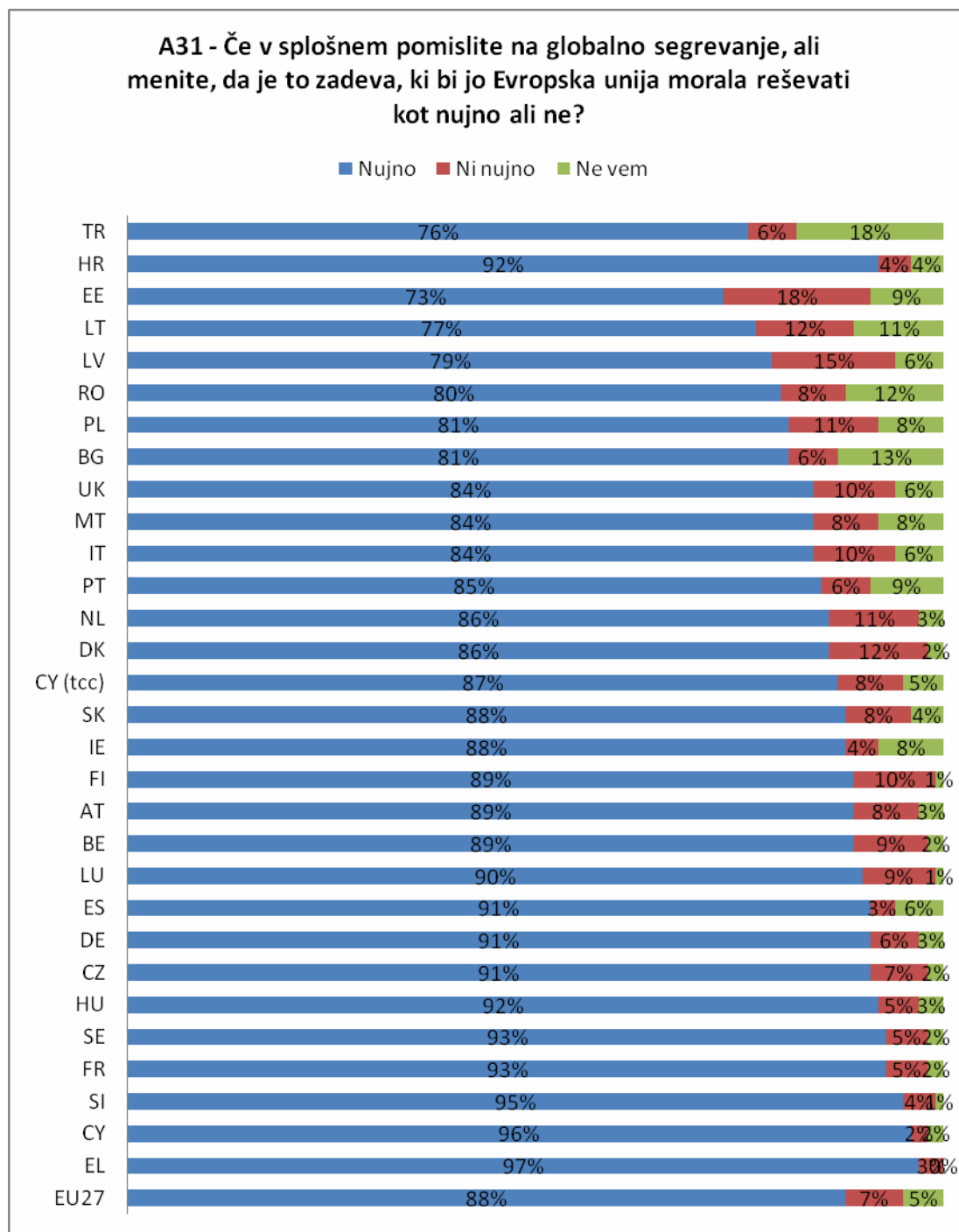
Slovenci se v večini (49%) strinjajo, da EU omogoča državljanom Evrope, da imajo večje koristi od pozitivnih učinkov globalizacije. Delež tako mislečih se je od EB66.1 zmanjšal za 6%, medtem pa se je za 7% povečalo število tistih, ki se ne strinjajo s tem, da bi EU omogočala izkoriščati pozitivne učinke globalizacije.



VI. PODNEBNE SPREMEMBE

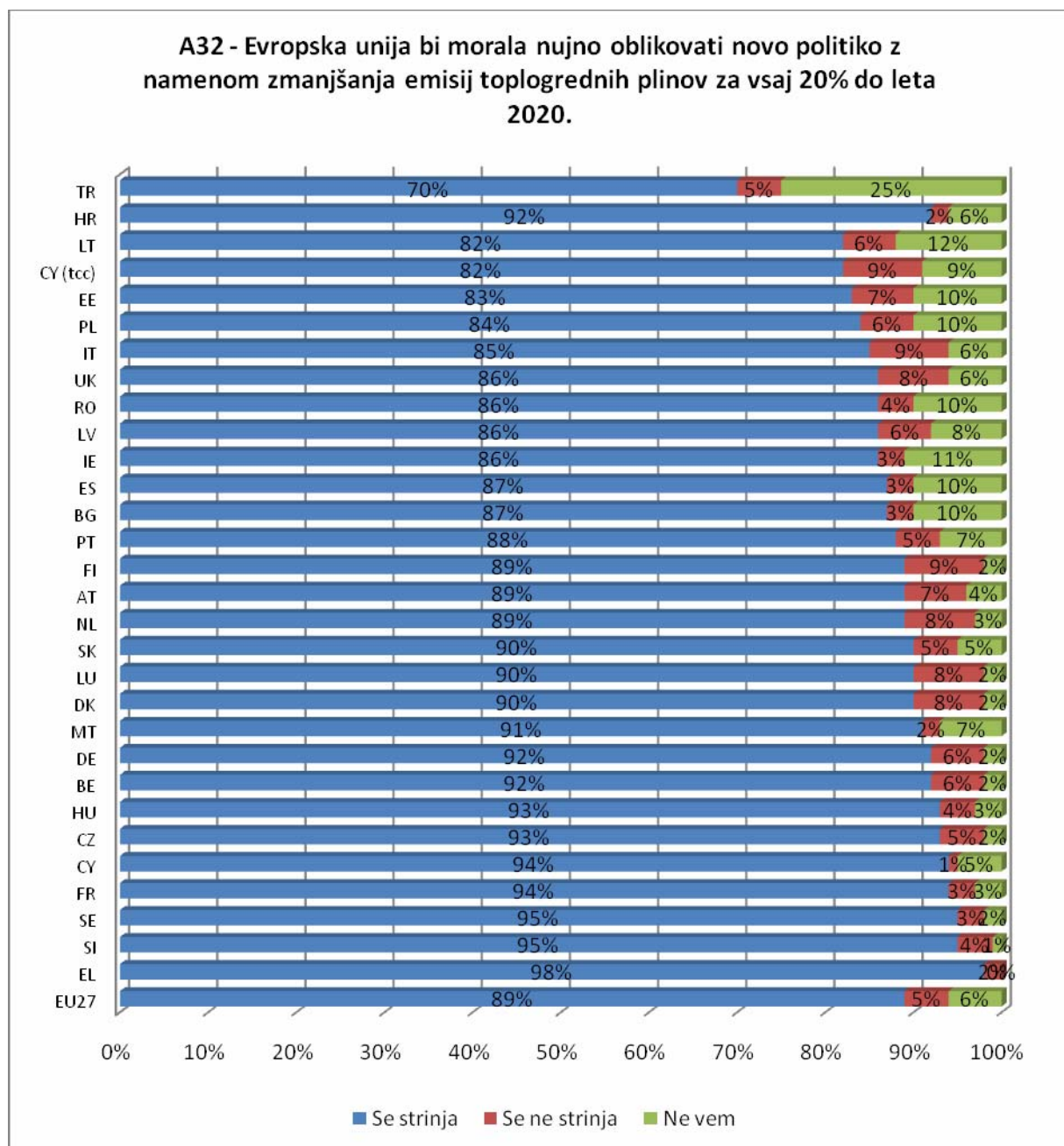
QA31	Če v splošnem pomislite na globalno segrevanje, ali menite, da je to zadeva, ki bi jo Evropska unija morala reševati kot nujno ali ne?
------	--

Slovenci pripisujejo EU izredno pomembno vlogo pri zmanjševanju globalnega segrevanja. V EU27 so na tretjem mestu s 95%.



QA32 Bolj natančno mi prosim povejte, v kolikšni meri se strinjate ali ne strinjate z naslednjo izjavo o klimatskih spremembah: Evropska unija bi morala nujno oblikovati novo politiko z namenom zmanjšanja emisij toplogrednih plinov za vsaj 20% do leta 2020.

Slovenci v veliki večini (95%) pričakujejo od EU, da bo izpolnila zastavljene cilje, da bo do 2020 zmanjšala emisije toplogrednih plinov vsaj za petino. Le Grki imajo večji delež vprašanih, ki meni tako (98%).



SUMMARY

I. LIFE IN SLOVENIA

Slovenians are satisfied with their life and are more optimistic about the future

Slovenians are more and more satisfied with their life - 91% of them have declared themselves as satisfied, which represents a 2% increase in comparison to the previous Eurobarometer (EB).

Slovenians are also more optimistic about their future than before. In comparison to the previous EB six months ago, the percentage of those who think that their life will improve within the next 12 months has increased by seven percentage points. Therefore 34% of Slovenians think that their life will improve within the next year. The expectations of Slovenians regarding the improvement of the economic situation in Slovenia has also increased during the last six months – by five percentage points (28% of Slovenians think so). The majority of Slovenians expect no major changes to their own financial status and employment within the next 12 months.

Only one fifth of Slovenians believe that the Slovene economic situation is better than that of other European's whilst 62% of them believe that it's worse.

The present EB shows the increased share of Slovenians who believe that they live a quality life – 45% believe so, and 40% disagree. In the last EB, measuring the quality of life (spring 2006), 40% of Slovenians declared that they live a quality life, and 39% not.

The priority for Slovenia is the fight against unemployment; The EU should deal with terrorism

Slovenians have classified reducing the unemployment rate (36%), improvement of the economic situation (23%) and taxation (21%) as the priority tasks to be dealt with by the Slovenian government. These three tasks were also listed in the same order as the priorities in the previous EB, but Slovenians have reduced their "share of importance" – by six percentage points for unemployment, by five percentage points for the economic situation and by 14 percentage points for taxation.

Slovenians have – the same as six months ago – classified the fight against terrorism (81%), scientific and technological research (79%), and defence and foreign affairs (73%) as the three priority areas for EU action.

II. SLOVENIA AND THE EU

Slovenia is benefiting from EU membership

A total of 58% of Slovenians believe that Slovenia's membership of the EU is positive compared to the 57% in the previous EB, while only 8% regard the membership as negative.

Taking everything into account 75% of Slovenians are of the opinion that Slovenia has benefited from being a member of the European Union (in the autumn of 2006 the level was lower - 71%). EU membership has a positive effect on the country's security, economy and political stability. The majority of Slovenians believe the impact of accession to the European Union on Slovenia is far more positive than negative. 61% of Slovenians think that Slovenia will become even more influential in the EU in the future.

Slovenians think that their country's voice counts in the EU. 67% of Slovenians agreed with that statement (which is just above the EU average – 66%), and 29% do not agree, which is three percentage points above the EU27 average. Almost half of Slovenians (49%) believe that the interests of Slovenia are well taken into account in the EU; whilst 42% believe the opposite.

III. EUROPEAN UNION THROUGH THE EYES OF THE SLOVENIAN CITIZEN

Positive image of the EU

For the majority of Slovenians (62%) the EU has a positive image, which is exactly the same share as six months ago. The EU27 average is 52%. Only 6% of Slovenians see it as negative, which put Slovenia in second place. Only Lithuania has a smaller share of those for whom the EU has a negative image (5%).

For the majority of Slovenians EU personally means Euro as a common currency. Freedom to travel, study and work anywhere in the EU, peace, economic prosperity and democracy are also important to Slovenians. Economy (37%), culture (23%), sport (21%), history and values (19%) are issues that for the majority of Slovenians create a feeling of community among European Union citizens the most.

The trust of Slovenians in the European institutions remains above the EU average. 66% of Slovenians trust the European parliament and the European Central Bank, 61% trust the European Commission, and 57% of Slovenians trust the Council of the European Union.

Slovenians understand how the EU works and they feel well informed about EU matters

Slovenians are sure they understand how the EU works, because they are in first place with 64%. The share of those who believe that they understand how the EU works has increased by seven percentage points from the last EB. Slovenians are placed in the first third of EU countries by their concrete knowledge of the EU.

Slovenians believe they are well informed about EU matters. When they are looking for information about the EU, its policies and its institutions their primary sources are TV (73%), daily newspapers (44%), internet (37%) and radio (32%).

High increase of Slovenians who feel involved in European affairs; share of Slovenians whose voice does not count in the EU is still high, but above the EU average

There is a high increase of Slovenians who feel very much involved in European affairs compared to the previous EB. Six months ago 19% felt involved, now the share is 27%. There is also a 9% decrease of those who feel no involvement in European affairs. 69% of Slovenians still feel that they are not involved.

The majority of Slovenians (55%) think that their voice does not count in the EU. But the share of Slovenians (39%) who believe that their voice does count is four percentage points above the EU27 average.

IV. FUTURE

Further enlargement support decreased, but it is still above the EU average;

Two thirds of Slovenians (67%) support the enlargement, which puts them within the EU27 in third place together with the Romanians. Poland (76%) and Lithuania (68%) are in front. Support for enlargement has fallen seven percentage points among Slovenians in the past six months, but still remains high above the EU average. The support for enlargement has increased by three percentage points. In the EU27 – 49% of Europeans support the enlargement, whilst 39% are against it.

Very high support for European Monetary Union and high support for the Constitutional Treaty for EU;

Slovenians are, with 91%, the strongest supporters of the European Monetary Union.

Slovenia is in second place in the EU27 with 80% support for the Constitutional Treaty for the EU. First is Belgium (82%).

82% Slovenians support the common foreign policy and 88% the common defence and security policy.

Mixed optimism about the future of the EU

Slovenians are very optimistic about the future of the EU. 80% of Slovenians are optimistic about the future of the EU, which put Slovenia in second place within the EU27.

Despite this fact Slovenians are not convinced that the EU will be a leading diplomatic power in the next 50 years. While 72% of Germans see the EU as a leading diplomatic world power 50 years from now, only 42% of Slovenians think so.

Slovenians are also not very optimistic about the EU as the economic power. Almost half of the respondents (45%) believe that the EU will only be a secondary economic power 50 years from now. This is 14 percentage points above the EU average. 37% of Slovenians believe the opposite. However, the majority of Slovenians (60%) believe that the Euro will be a more powerful currency than the dollar 50 years from now.

European institutions should focus on social issues in the future

Slovenians believe that European institutions in the coming years should deal more with social issues (39%), environment issues (36%) and the fight against crime (28%). Almost one fifth of Slovenians have indicated that the internal market (19%) and energy issues (18%) are important areas to work on in the future.

84% of Slovenians also agree that the EU should have a common immigration policy towards third country citizens. This put them in fourth place in the EU27 together with the Czechs.

Slovenians support EU's own Foreign Minister; majority for EU president

81% of Slovenians agree that the EU should have its own Foreign Minister. Regarding this question Slovenia is in first place together with Belgium. 57% of Slovenians believe that in the future the EU will have its own president directly elected by European citizens.

They should learn about EU in schools

90% of Slovenians agree that children should learn about the EU and European institutions in school. They support exchange programmes between European schools and universities; creation of European schools and universities in all Member states. Three quarters of Slovenians are also in favour of a common European curriculum and of a common European history book for pupils and student.

V. GLOBALISATION

Slovenes split over the feeling towards globalisation

44% of Slovenes consider globalisation as positive, for 44% globalisation has negative connotation.

47% of Slovenians disagree with the following statement: "The European Union helps to protect us from the negative effects of globalisation." Six months ago 41% of Slovenians disagreed with that statement. The majority of Slovenians (49%) agree that the European Union enables European citizens to profit from the positive effects of globalisation. The share of such responses has decreased by 6 percentage points over the past six months.

VI. CLIMATE CHANGES

Very important role of the EU in climate change

Slovenians believe that the EU has a very important role in reducing global warming. With 97% they are in third place in the EU27. The vast majority of Slovenians (95%) also expect the European Union to urgently put new policies in place to reduce greenhouse gas emissions by at least 20% by the year 2020. Only Greeks have a larger response (98%).

EUROBAROMETER "Standard" 67.2

EUROBAROMETER »Standard« 67.2 TECHNICAL SPECIFICATIONS

Between the 10th of April and the 15th of May 2007, TNS Opinion & Social, a consortium created between Taylor Nelson Sofres and EOS Gallup Europe, carried out wave 67.2 of the EUROBAROMETER, on request of the EUROPEAN COMMISSION, Directorate General Communication, "Public Opinion and Media Monitoring".

The STANDARD EUROBAROMETER 67.2 is part of wave 67.2 and covers the population of the respective nationalities of the European Union Member States, resident in each of the Member States and aged 15 years and over. The STANDARD EUROBAROMETER 67.2 has also been conducted in the two candidate countries (Croatia and Turkey) and in the Turkish Cypriot Community. In these countries, the survey covers the national population of citizens and the population of citizens of all the European Union Member States that are residents in these countries and have a sufficient command of the national languages to answer the questionnaire. The basic sample design applied in all states is a multi-stage, random (probability) one. In each country, a number of sampling points was drawn with probability proportional to population size (for a total coverage of the country) and to population density.

In order to do so, the sampling points were drawn systematically from each of the "administrative regional units", after stratification by individual unit and type of area. They thus represent the whole territory of the countries surveyed according to the EUROSTAT NUTS II (or equivalent) and according to the distribution of the resident population of the respective nationalities in terms of metropolitan, urban and rural areas. In each of the selected sampling points, a starting address was drawn, at random. Further addresses (every Nth address) were selected by standard "random route" procedures, from the initial address. In each household, the respondent was drawn, at random (following the "closest birthday rule"). All interviews were conducted face-to-face in people's homes and in the appropriate national language. As far as the data capture is concerned, CAPI (Computer Assisted Personal Interview) was used in those countries where this technique was available.

For each country a comparison between the sample and the universe was carried out. The Universe description was derived from Eurostat population data or from national statistics offices. For all countries surveyed, a national weighting procedure, using marginal and intercellular weighting, was carried out based on this Universe description. In all countries, gender, age, region and size of locality were introduced in the iteration procedure. For international weighting (i.e. EU averages), TNS Opinion & Social applies the official population figures as provided by EUROSTAT or national statistic offices. The total population figures for input in this post-weighting procedure are listed above.

Readers are reminded that survey results are estimations, the accuracy of which, everything being equal, rests upon the sample size and upon the observed percentage. With samples of about 1,000 interviews, the real percentages vary within the following confidence limits:

Observed percentages	10% or 90%	20% or 80%	30% or 70%	40% or 60%	50%
Confidence limits	± 1.9 points	± 2.5 points	± 2.7 points	± 3.0 points	± 3.1 points

For each country a comparison between the sample and the universe was carried out. The Universe description was derived from Eurostat population data or from national statistics offices. For all countries surveyed, a national weighting procedure, using marginal and intercellular weighting, was carried out based on this Universe description. In all countries, gender, age, region and size of locality were introduced in the iteration procedure. For international weighting (i.e. EU averages), TNS Opinion & Social applies the official population figures as provided by EUROSTAT or national statistic offices. The total population figures for input in this post-weighting procedure are listed above.

Readers are reminded that survey results are estimations, the accuracy of which, everything being equal, rests upon the sample size and upon the observed percentage. With samples of about 1,000 interviews, the real percentages vary within the following confidence limits:

Observed percentages	10% or 90%	20% or 80%	30% or 70%	40% or 60%	50%
Confidence limits	± 1.9 points	± 2.5 points	± 2.7 points	± 3.0 points	± 3.1 points