

# EUROBAROMETRAS 67

VISUOMENĖS NUOMONĖ EUROPOS SĄJUNGOJE

2007 m. pavasaris

ŠALIES ATASKAITA

**LIETUVA**

Šį tyrimą užsakė ir koordinavo Komunikacijos generalinis direktoratas

Ši ataskaita buvo parengta Europos Komisijos atstovybei Lietuvoje

Šis dokumentas neatspindi Europos Komisijos požiūrio  
Jame pateiktos autoriaus interpretacijos ir nuomonės.

Įvadas .....	4
1. Lietuva Europos Sąjungoje.....	5
1.1. Pasitenkinimas įvairiomis gyvenimo sritimis .....	7
1.2. Pasitikėjimas institucijomis.....	19
1.3. Narystės Europos Sąjungoje nauda.....	21
1.4. Svarbiausios problemos .....	23
1.5. Europos Sąjungos poveikis įvairioms gyvenimo sritims.....	25
1.6. Lietuva palyginti su kitomis Europos Sąjungos šalimis .....	26
2. Europos Sąjungos įvaizdis ir reikšmė .....	29
2.1. Europos Sąjungos apibūdinimas .....	29
2.2. Europos Sąjungos įvaizdis.....	29
2.3. Europos Sąjungos prasmė.....	30
3. Globalizacija.....	32
3.1. Asociacijos.....	32
3.2. Europos Sąjungos poveikis globalizacijai .....	33
4. Sprendimų priėmimas Europos Sąjungoje .....	35
4.1. Sprendimų priėmimo lygmenys.....	35
4.2. “Dviejų greičių Europos” idėja .....	37
5. Europos politinė sąjunga.....	38
5.1. Europos Sąjungos politikos principai .....	38
5.2. Informuotumas apie priimamus sprendimus .....	39
6. Europos Sąjungos plėtra.....	41
7. Europa ir jos ateitis .....	43
7.1. Požiūris į Europos vienijimąsi .....	43
7.2. Požiūris į Europos bei Europos Sąjungos ateitį.....	45
8. Asmens duomenų apsauga.....	48
9. Statistinė informacija.....	50

Priedas Nr. 1. Techninė informacija .....	51
Priedas Nr. 2. Klausimynas.....	54

## Ivadas

2007 m. pavasarį visose 27 Europos Sąjungos valstybėse narėse vykdytas standartinis Eurobarometro tyrimas. Ši ataskaita yra skirta pagrindiniams studijos rezultatams apžvelgti.

Ataskaitoje yra analizuojami Lietuvos gyventojų atsakymai į pagrindinius tyrimo klausimus, taip pat šie atsakymai lyginami su visų 27 Europos Sąjungos narių atsakymų vidurkiais. Be to, ataskaitoje, ten, kur tai daryti prasminga, yra pateikiami palyginimai su ankstesniųjų tyrimų duomenimis bei analizuojami apklausos rezultatai įvairiose socialinėse ir demografinėse respondentų grupėse.

Tyrimo metu visoje Lietuvoje buvo apklausta 1000 respondentų, kuriems yra 15 ir daugiau metų. Respondentų atranka buvo vykdoma taikant atsitiktinės – tikimybinės atrankos metodą ir reprezentuoja visos Lietuvos gyventojų nuomonę. Apklausa buvo vykdoma personalinio interviu būdu respondento namuose naudojant CAPI (Computer Assisted Personal Interviews) sistemą.

Apklausa vykdyta nuo 2007 m. balandžio 10 d. iki gegužės 15 d. Tyrimo klausimynas ir techninė informacija apie tyrimą pridedami kaip šios ataskaitos priedai.

## 1. Lietuva Europos Sąjungoje

Europos Sąjunga nuo šio pavasario turi jau 27 šalis nares, o Lietuva ir kitos 9 šalys, įstojusios į ES 2004 m. turi teisę nebesivadinti „naujokėmis“. Kartu tai ir galimybė Lietuvai bent jau kai kuriose srityse nebebūti tarp paskutiniųjų Europos Sąjungos valstybių. Ilgą laiką lietuviai buvę labiausiai arba vieni labiausiai nepatenkintųjų savo gyvenimu, šiuo metu šią poziciją užleido kitų šalių gyventojams. Pagal šį rodiklį esame šešti nuo galo ir lenkiame jau ne tik naujokes, bet ir tokias šalis kaip Portugalija, Vengrija ar mūsų kaimynę Latviją. Pasitenkinimas savo gyvenimu šalyje po truputį, bet nuosekliai kyla ir belieka tikėtis, kad tai nėra tik subjektyvių nuostatų kaita, o objektyvios realybės atspindys.

Kartu Lietuvos gyventojai rodo ir vis neblėstantį optimizmą netolimos ateities atžvilgiu. Vertindami visus aspektus – **savo gyvenimo, ekonominės padėties, įsidarbinimo galimybių per artimiausius 12 mėnesių – lietuviai yra tarp didžiausių ES optimistų.** Taip pat mažai šalių gali lygintis su Lietuva palankumo Europos Sąjungai stiprumu. Šiuo metu 81 procentas Lietuvos gyventojų mano, kad narystė ES yra naudinga šaliai ir tai yra didesnis procentas nei buvo Lietuvai ką tik įstojus į Sąjungą. Lietuvos ir ES artimiausiu metu laukia ne vienas išbandymas, nuo kurių matyt priklausys ir tolesnės Lietuvos gyventojų nuostatos.

Aprimus politinėms aistroms dėl Valstybės saugumo departamento, praėjus savivaldos rinkimams Lietuvos laukia daug svarbių darbų: ekonomikos augimo užtikrinimas, infliacijos valdymas, aukštojo mokslo reforma, sveikatos apsaugos sistemos tobulinimas, sėkmingas ES lėšų įsisavinimas. Suaktyvėję gąsdinimai dėl galimo ekonomikos perkaitimo, nevaldomos infliacijos, be abejo, yra nerimo šaltinis visai visuomenei. Šios problemos visuomenės yra laikomos vienu iš svarbiausių šiandienos Lietuvoje. Taip pat prie jų šliejasi ir sveikatos apsaugos sistema, kuri šiuo metu sulaukia gal ir mažiau viešo dėmesio, bet neabejotina, kad jos laikas taip pat ateis. O štai švietimo sistema, dėl kurios (visų pirma, aukštojo mokslo) reformos yra daug diskutuojama, toli gražu nėra visuomenės nuomonės problemų prioritetas: ją mini viso labo 5 procentai apklaustųjų.

Nuo visų šių problemų sėkmingo sprendimo priklausys ir požiūris į valdžios institucijas. Beje, čia paminėtina, kad pasitikėjimas vyriausybe palyginti su 2006 m. pavasariu padidėjo 6 procentiniais punktais. Tai nedaug, bet gal tai indikatorius, kad einama teisinga linkme.

Lietuva šių metų pradžioje susilaukė kritikos dėl vangiai įsisavinamų ES paramos lėšų. Kaip minėta, kol kas Lietuvos gyventojai mano, kad narystė Europos Sąjungoje yra labai naudinga šaliai. Nuo sėkmingo paramos įsisavinimo taip pat nemažai priklausys, ar toks požiūris išliks. Tačiau ne vien Lietuvos įvykiai lems nuostatas ES atžvilgiu. Europos Sąjungos veiksmai šiuo požiūriu taip pat yra labai svarbūs.

Panašu, kad Lietuvai kaip ir kitoms naujosioms ES narėms pavyks artimiausiu metu prisijungti prie Šengeno sutarties. Gal tai bus dar vienas postūmis jaustis labiau europiečiais: juk pagal šį rodiklį esame žemiau ES vidurkio. Ne mažiau svarbu ir tai, kaip pavyks susitarti dėl naujų ES reformų likimo. Ar nauji principai bus sąžiningi visų ES narių atžvilgiu? Kol kas lietuvių jausmai ES atžvilgiu yra tik pozityvūs ir niekas nenorėtų, kad tarp jų atsirastų neteisybės ar atskirumo jausmas. Aštrėjančios Rusijos pozicijos kaimynių atžvilgiu, nerimas dėl artėjančių prezidento rinkimų Rusijoje, skatina ieškoti užtarimo Europos Sąjungoje. Ar gausime jį tokį, kokio tikimės, ar ES užims aiškia ir griežtą poziciją? Pavasario įvykiai Estijoje neleidžia atsakyti į šį klausimą vienprasmiskai. O tokia pozicija gali būti labai svarbi, formuojantis Lietuvos gyventojų nuostatai ES atžvilgiu.

## 1.1. Pasitenkinimas įvairiomis gyvenimo sritimis

Palyginti su 2006 m. rudeniu, Lietuvos gyventojai liko tokie patys optimistai vertindami įvairias šalies ir asmenines perspektyvas. Daugiau negu trečdalis Lietuvos gyventojų mano, kad per artimiausius 12 mėnesių pagerės tiek jų gyvenimas apskritai, tiek ekonominė padėtis, šeimos finansinė padėtis bei asmeninės galimybės rasti darbą, tuo tarpu šiek tiek daugiau negu pusė Lietuvos gyventojų mano, kad metai bus geresni turint omenyje įsidarbinimo galimybes Lietuvoje.

**Visais šiais požiūriais Lietuvos gyventojai, kaip ir pernai metais, lieka kur kas didesni optimistai nei vidutinis ES pilietis** (žr. 1 lentelę). Didžiausias atotrūkis tarp lietuvių ir vidutinio europiečio vertinimų išryškėja kalbant apie asmenines galimybes rasti darbą, šalies ekonominę padėtį bei įsidarbinimo galimybes šalyje.

**Šie Lietuvos optimizmo rodikliai toliau auga** nuo pernai metų rudens, kai jie buvo patys didžiausi per visą Eurobarometro tyrimo Lietuvoje istoriją. Šio pavasario rodikliai aiškiai pranoksta 2004m. rudens rezultatus, po Lietuvos įstojimo į Europos Sąjungą (žr. 1 diagramą).

<b>1 lentelė. Nuomonė apie artimiausius 12 mėnesių.</b>								
	2007 pavasaris	2006 ruduo	2007 pavasaris	2006 ruduo	2007 pavasaris	2006 ruduo	2007 pavasaris	2006 ruduo
<b>Jūsų gyvenimą bendrai</b>	Geresni		Blogesni		Tokie patys		N/N	
Lietuva	45%	43%	10%	12%	42%	42%	3%	3%
ES - 27	37%	34%	11%	12%	49%	51%	3%	3%
<b>Ekonominę padėtį Lietuvoje</b>	Geresni		Blogesni		Tokie patys		N/N	
Lietuva	41%	37%	15%	16%	37%	42%	7%	5%
ES - 27	28%	20%	27%	35%	38%	40%	7%	5%
<b>Jūsų šeimos finansinę padėtį</b>	Geresni		Blogesni		Tokie patys		N/N	
Lietuva	38%	39%	11%	11%	48%	48%	3%	2%
ES - 27	27%	24%	16%	19%	54%	55%	3%	2%
<b>Įsidarbinimo galimybes Lietuvoje</b>	Geresni		Blogesni		Tokie patys		N/N	
Lietuva	53%	53%	7%	9%	31%	30%	9%	8%
ES - 27	31%	23%	27%	34%	35%	38%	7%	5%
<b>Jūsų asmenines galimybes rasti darbą</b>	Geresni		Blogesni		Tokie patys		N/N	
Lietuva	33%	35%	12%	14%	37%	35%	18%	16%
ES - 27	23%	23%	8%	9%	60%	60%	9%	8%

Klausimas: Kokius lūkesčius Jūs siejate su artimiausiais 12 mėnesių: ar artimiausi 12 mėnesių, Jūsų manymu, bus geresni, blogesni ar tokie pat, kalbant apie ... ?

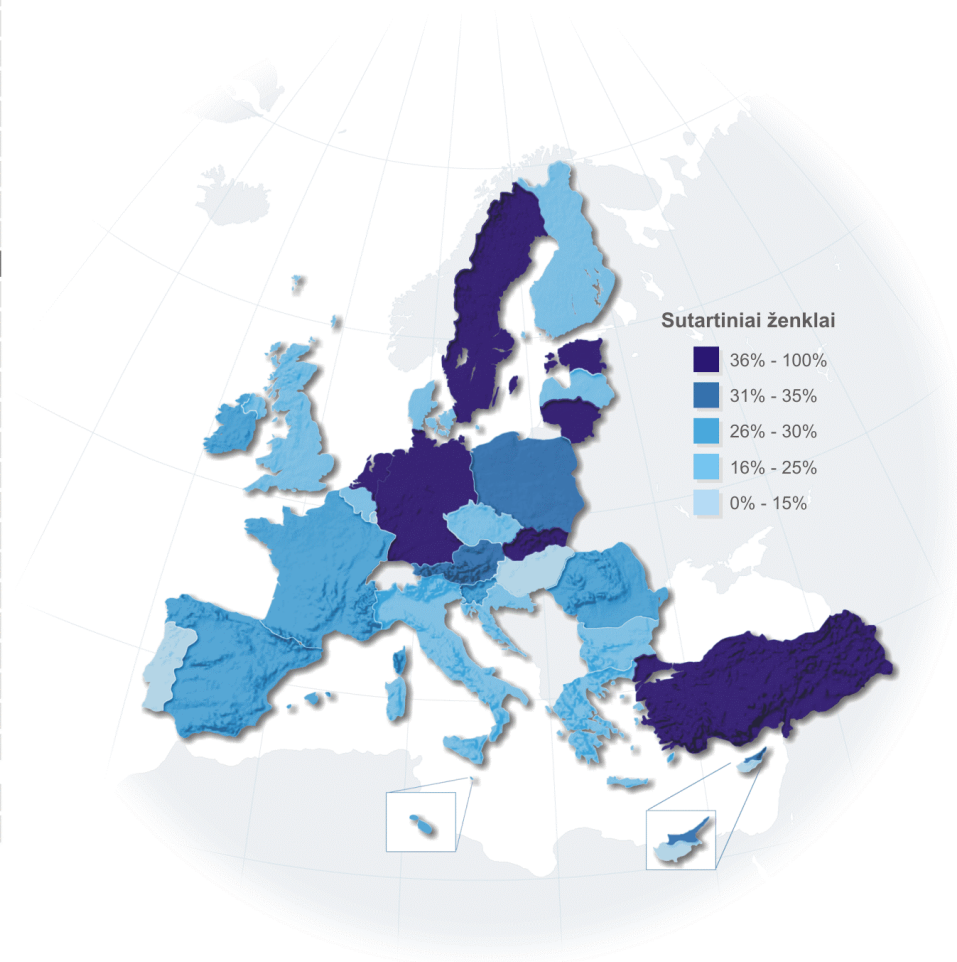


Klausimas: QA4.2. Kokius lūkesčius Jūs siejate su artimiausiais 12 mėnesių: ar artimiausi 12 mėnesių, Jūsų manymu, bus geresni, blogesni ar tokie pat, kalbant apie ...?

Parinktis: Ekonominę padėtį (MŪSŲ ŠALYJE)

Atsakymai: Geresni






















	DE	41%
	NL	41%
	LT	41%
	SK	40%
	SE	37%
	EE	37%
	PL	33%
	AT	31%
	MT	30%
	RO	30%
	ES	29%
	ES27	28%
	IE	28%
	SI	28%
	FR	27%
	IT	25%
	LV	24%
	BE	23%
	FI	21%
	CZ	21%
	BG	20%
	DK	19%
	EL	16%
	UK	16%
	PT	15%
	LU	14%
	CY*	14%
	HU	11%
* CY(tcc) = 35%		
	TR	38%
	HR	19%

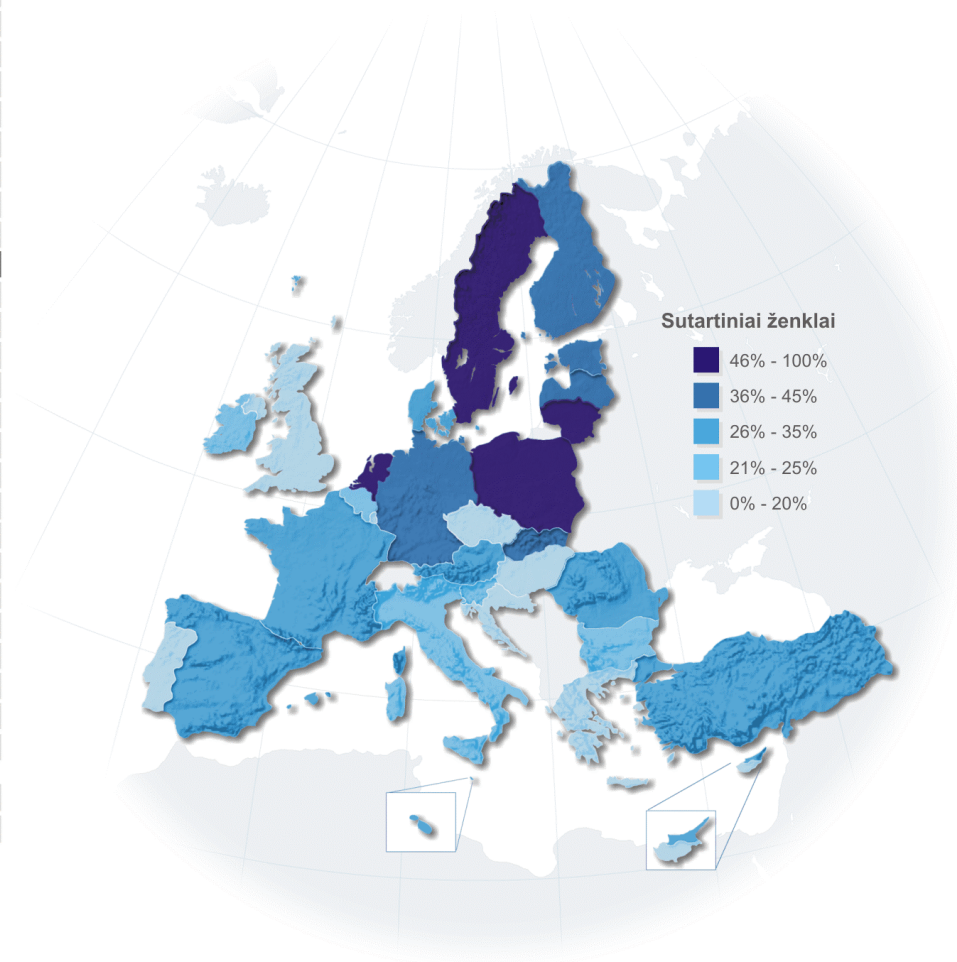


Klausimas: QA4.5. Kokius lūkesčius Jūs siejate su artimiausiais 12 mėnesių: ar artimiausi 12 mėnesių, Jūsų manymu, bus geresni, blogesni ar tokie pat, kalbant apie ...?

Parinktis: Įsidarbinimo galimybės (MŪSŲ ŠALYJE)

Atsakymai: Geresni

 SE	54%
 LT	53%
 NL	52%
 PL	46%
 DE	44%
 SK	39%
 FI	38%
 EE	38%
 LV	36%
 AT	35%
 FR	32%
 ES27	31%
 MT	31%
 ES	30%
 RO	30%
 DK	28%
 BE	24%
 IE	24%
 IT	24%
 BG	23%
 SI	21%
 CZ	20%
 UK	16%
 EL	13%
 LU	13%
 PT	11%
 CY*	11%
 HU	9%
* CY(tcc) = 29%	
 TR	34%
 HR	19%

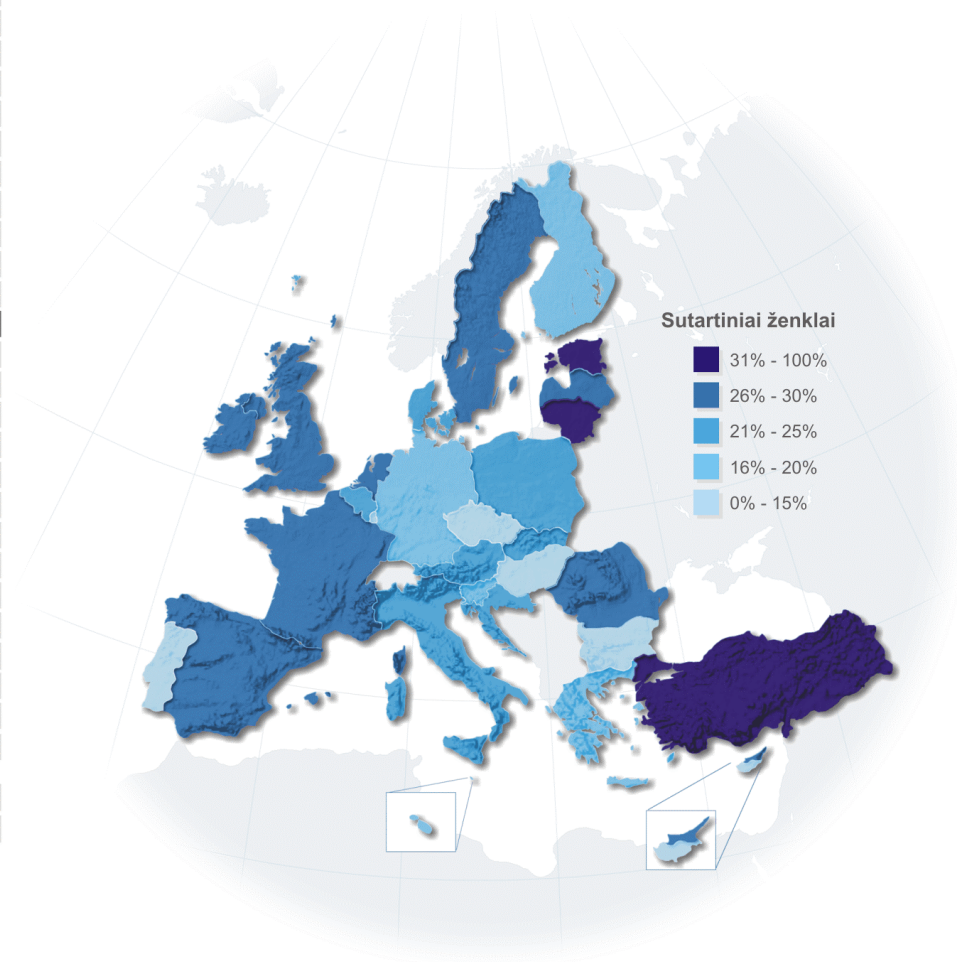


Klausimas: QA4.7. Kokius lūkesčius Jūs siejate su artimiausiais 12 mėnesių: ar artimiausi 12 mėnesių, Jūsų manymu, bus geresni, blogesni ar tokie pat, kalbant apie ...?

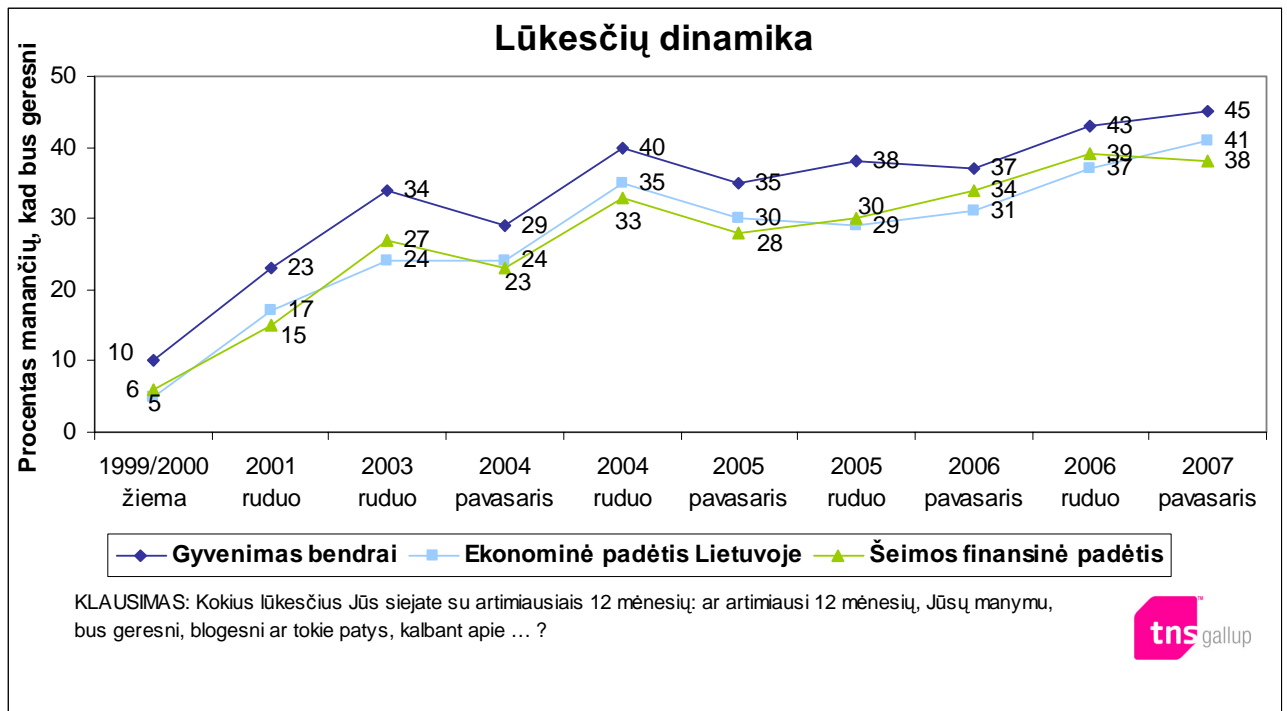
Parinktis: Jūsų asmenines galimybes rasti darbą

Atsakymai: Geresni

	LT	33%
	EE	32%
	LV	30%
	IE	29%
	FR	28%
	NL	28%
	ES	27%
	SE	27%
	UK	27%
	RO	26%
	DK	25%
	SK	25%
	IT	24%
	ES27	23%
	AT	23%
	BE	22%
	PL	22%
	DE	19%
	EL	18%
	FI	17%
	MT	17%
	SI	17%
	LU	14%
	PT	14%
	BG	14%
	CZ	13%
	CY*	12%
	HU	10%
* CY(tcc) = 30%		
	TR	35%
	HR	22%

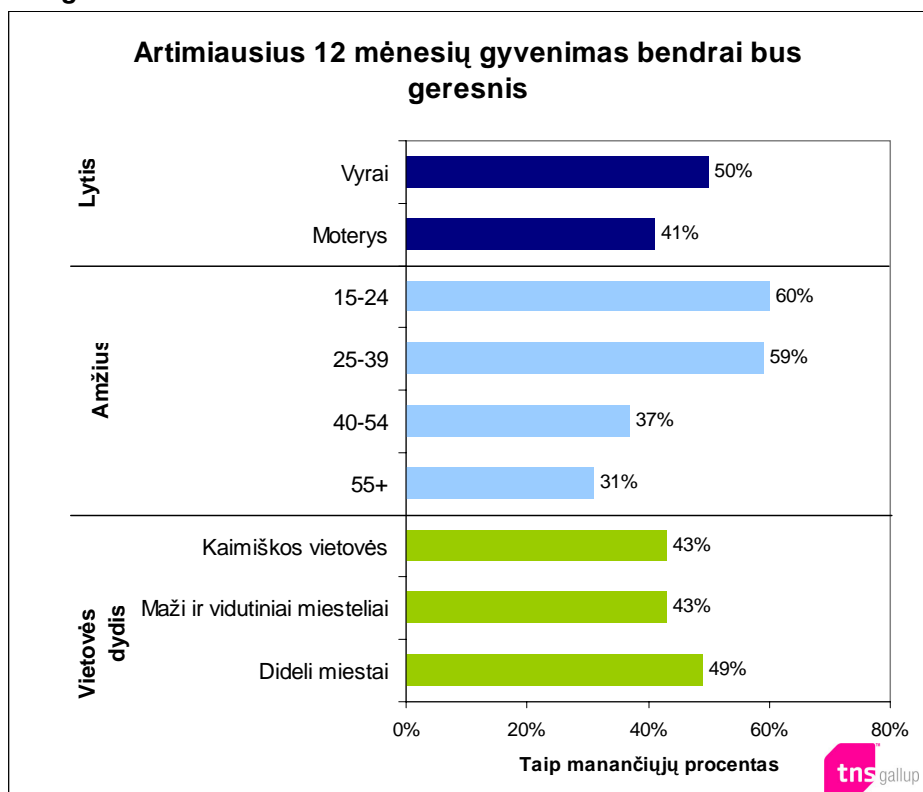


1 diagrama

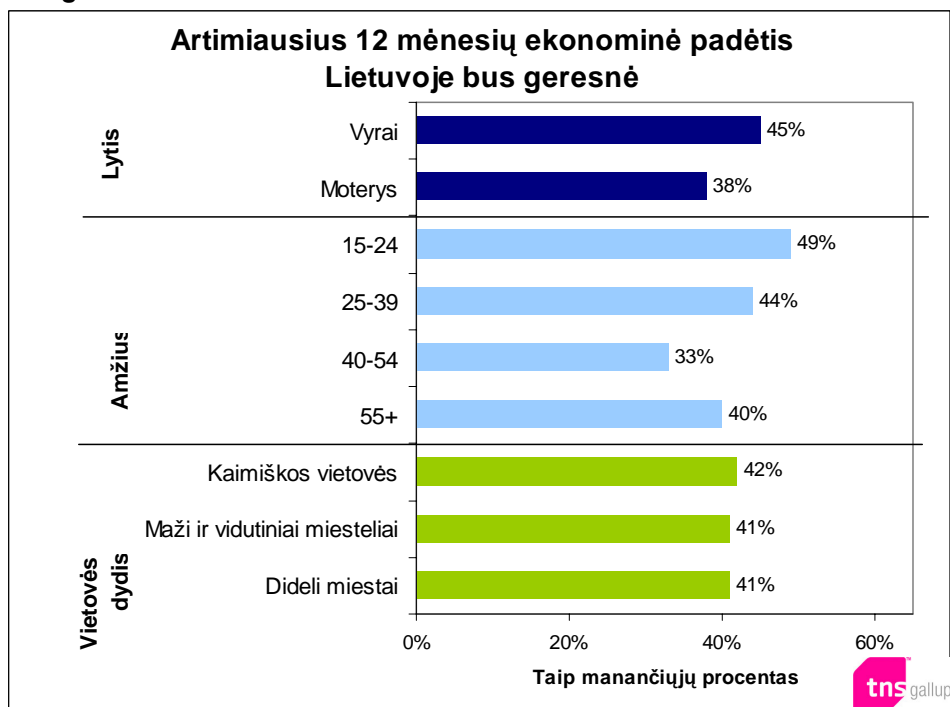


Didžiausi optimistai vertindami savo gyvenimo perspektyvas yra jaunesni bei didžiųjų Lietuvos miestų gyventojai. **Tačiau ekonomikos perspektyvas bei įsidarbinimo Lietuvoje galimybes beveik vienodai gerai vertina visi gyventojai:** skirtumai tarp amžiaus grupių yra ne tokie dideli, o mažesnių miestų ir kaimų gyventojai niekuo neatsilieka nuo didmiesčių (žr. 3 ir 5 diagramas).

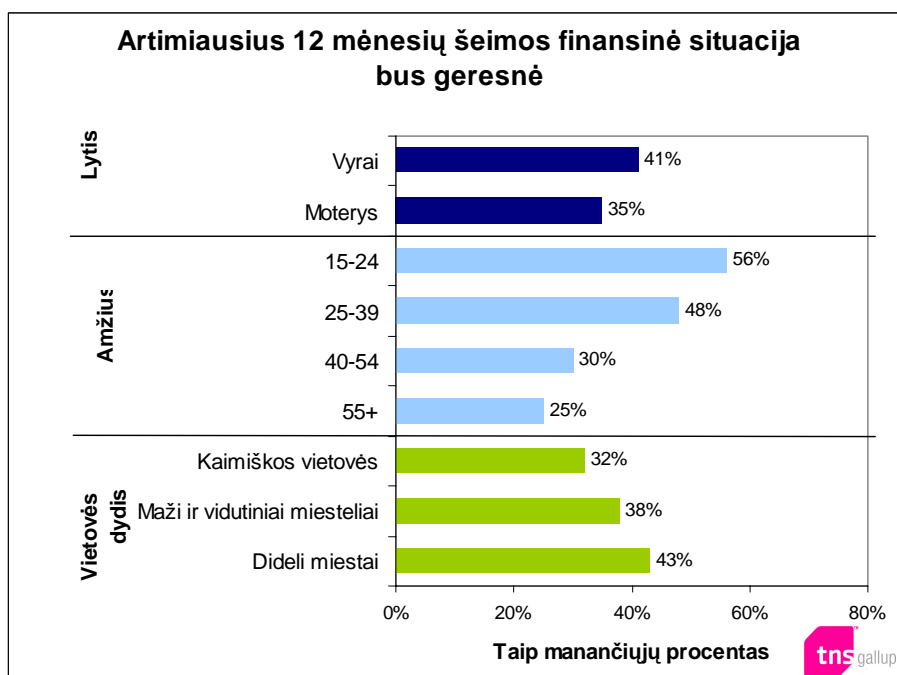
2 diagrama



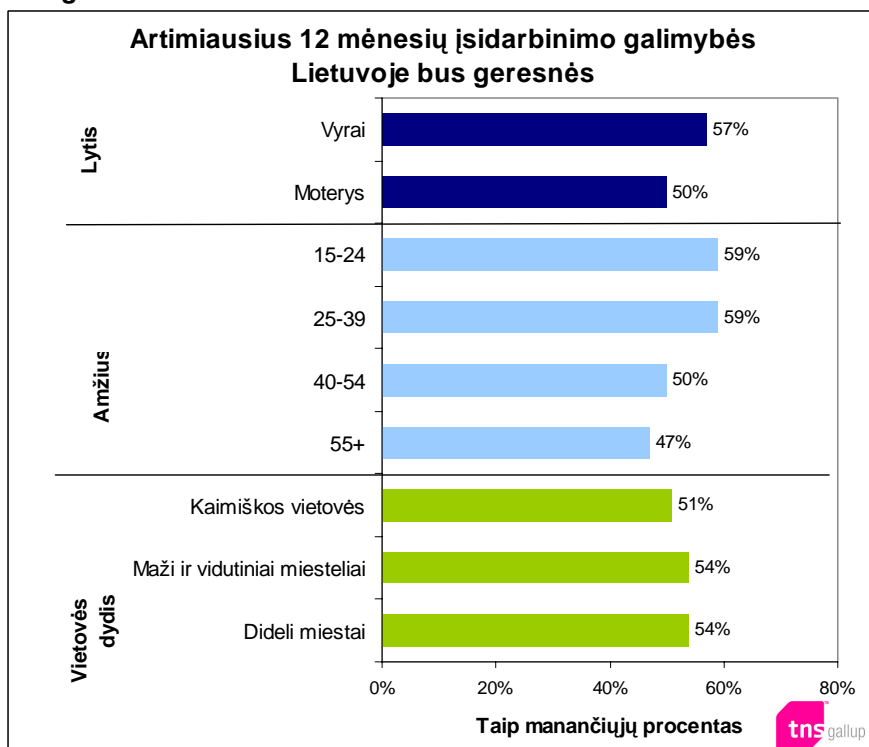
3 diagrama



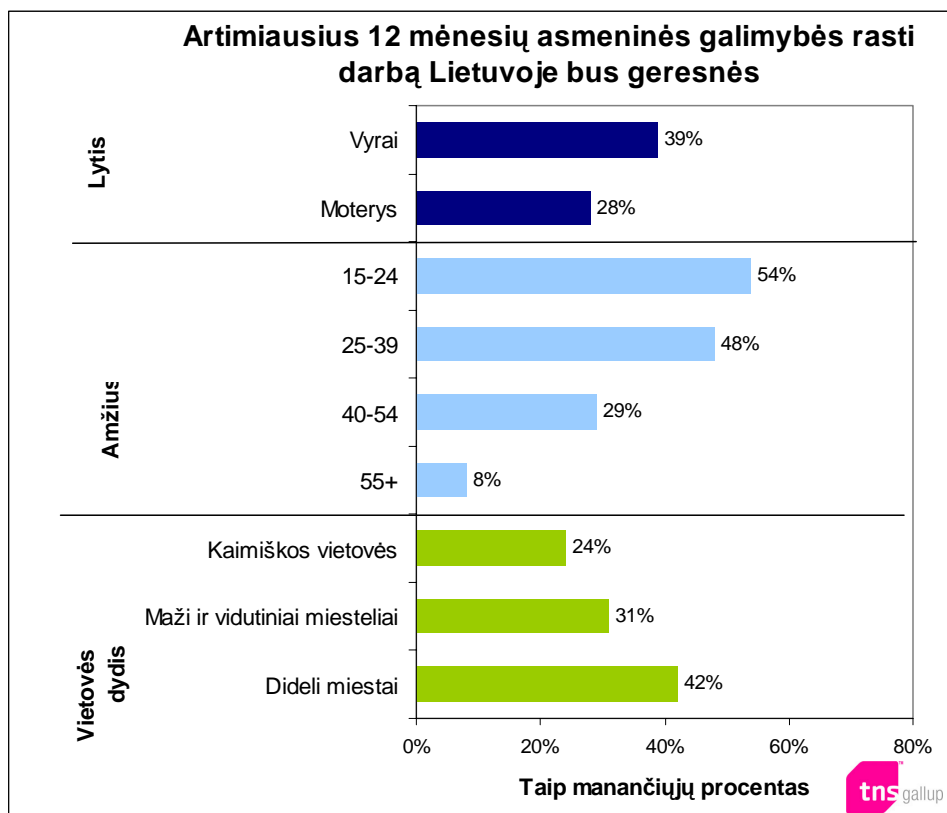
4 diagrama



5 diagrama



6 diagrama



Palyginti su 2006 m. rudeniu, Lietuvos gyventojų, teigiančių, kad jie yra patenkinti dabartiniu savo gyvenimu, yra beveik tiek pat - **šiuo metu beveik du trečdaliai lietuvių yra patenkinti savo padėtimi.**

Tuo tarpu šis rodiklis visoje ES sumažėjo 10 procentinių punktų (čia ir toliau – p.p.): šiuo metu vidutiniškai 80 procentų ES gyventojų yra patenkinti savo gyvenimu. Į ES priėmus naujas nares – Bulgariją ir Rumuniją – Lietuva nebėra šalis, kurios gyventojai yra vieni labiausiai nepatenkintų savo padėtimi. Juolab, kad ir Vengrijos, Portugalijos bei Latvijos gyventojai yra mažiau patenkinti savo gyvenimu nei lietuviai.

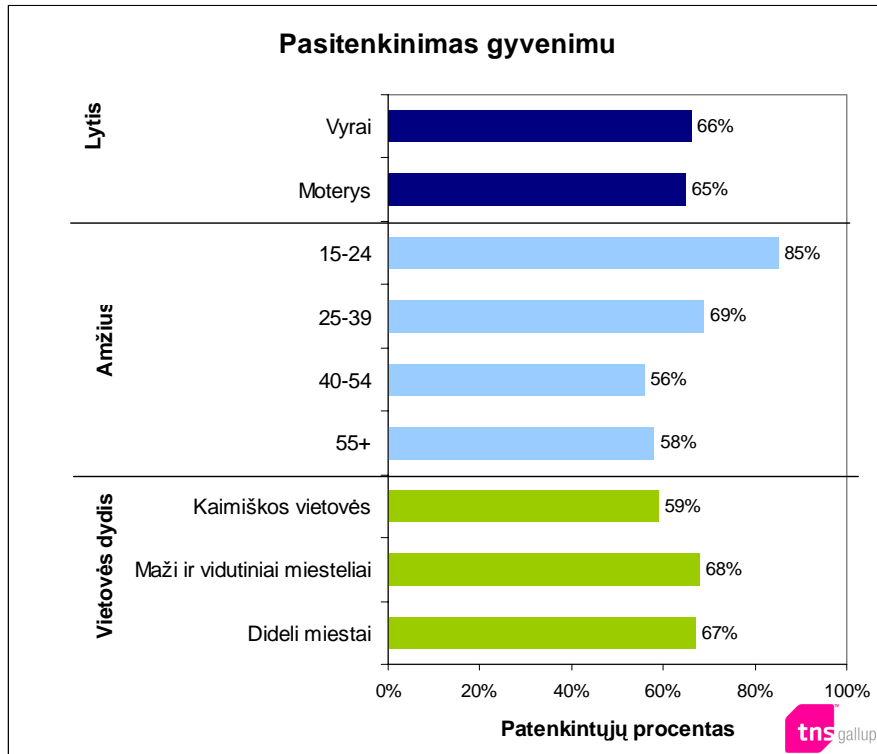
<b>2 lentelė. Pasitenkinimas gyvenimu.</b>				
	<b>Lietuva</b> 2007 pavasaris	<b>Lietuva</b> 2006 ruduo	<b>ES – 27</b> 2007 pavasaris	<b>ES – 25</b> 2006 ruduo
Patenkintas	65%	63%	80%	90%
Nepatenkintas	34%	36%	19%	10%
N/N	1%	1%	1%	0%

*KLAUSIMAS: Apskritai Jūs esate labai patenkinta(s), labiau patenkinta(s), labiau nepatenkinta(s) ar visiškai nepatenkinta(s) gyvenimu, kurį dabar gyvenate?*

Šiek tiek labiau patenkinti savo gyvenimu yra jauni žmonės bei gyvenantieji dideliuose miestuose ir miesteliuose (žr. 7 diagrama).














#### **7 diagrama**

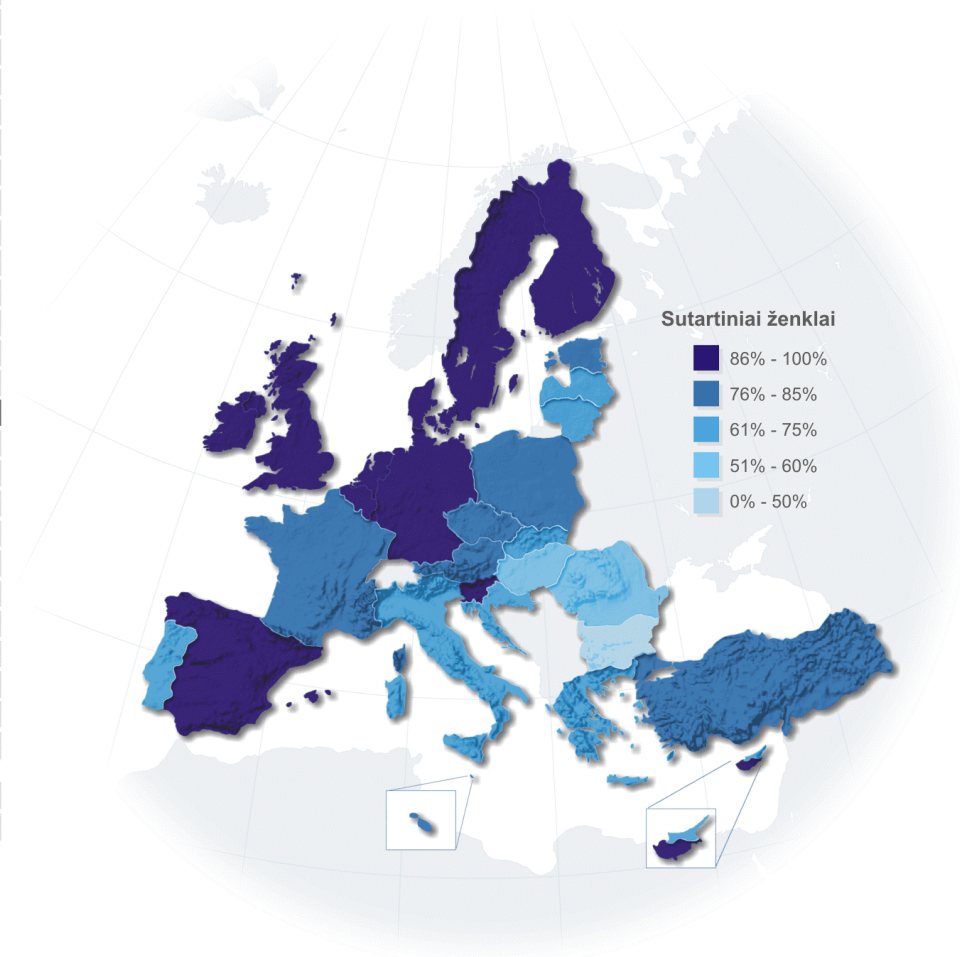




Klausimas: QA3. Apskritai Jūs esate labai patenkintas (a), labiau patenkintas (a), labiau nepatenkintas (a) ar visiškai nepatenkintas (a) gyvenimu, kurį dabar gyvenate?

Atsakymai: Labai patenkintas (a) + Labiau patenkintas (a)

	DK	97%
	NL	97%
	SE	97%
	FI	94%
	LU	92%
	SI	91%
	IE	90%
	BE	89%
	UK	89%
	ES	88%
	CY*	87%
	DE	86%
	AT	84%
	FR	82%
	CZ	82%
	MT	82%
	ES27	80%
	EE	78%
	PL	77%
	IT	74%
	SK	72%
	EL	67%
	LT	65%
	LV	63%
	PT	62%
	RO	53%
	HU	51%
	BG	36%
* CY(tcc) = 70%		
	TR	76%
	HR	72%



## 1.2. Pasitikėjimas institucijomis

Kaip ir ankstesniais metais, taip ir šiemet išlieka tendencija, jog lietuviai mažai pasitiki valstybinėmis institucijomis. Kaip ir pernai rudenį, 67 proc. Lietuvos gyventojų nepasitiki Lietuvos Vyriausybe, o 79 proc. (2006m. rudenį 77 proc.) – Seimu. **Tuo tarpu pasitikėjimas Europos Sąjunga nuo praėjusio rudens išaugo 5 p.p. – nuo 60 proc. iki 65 proc.**

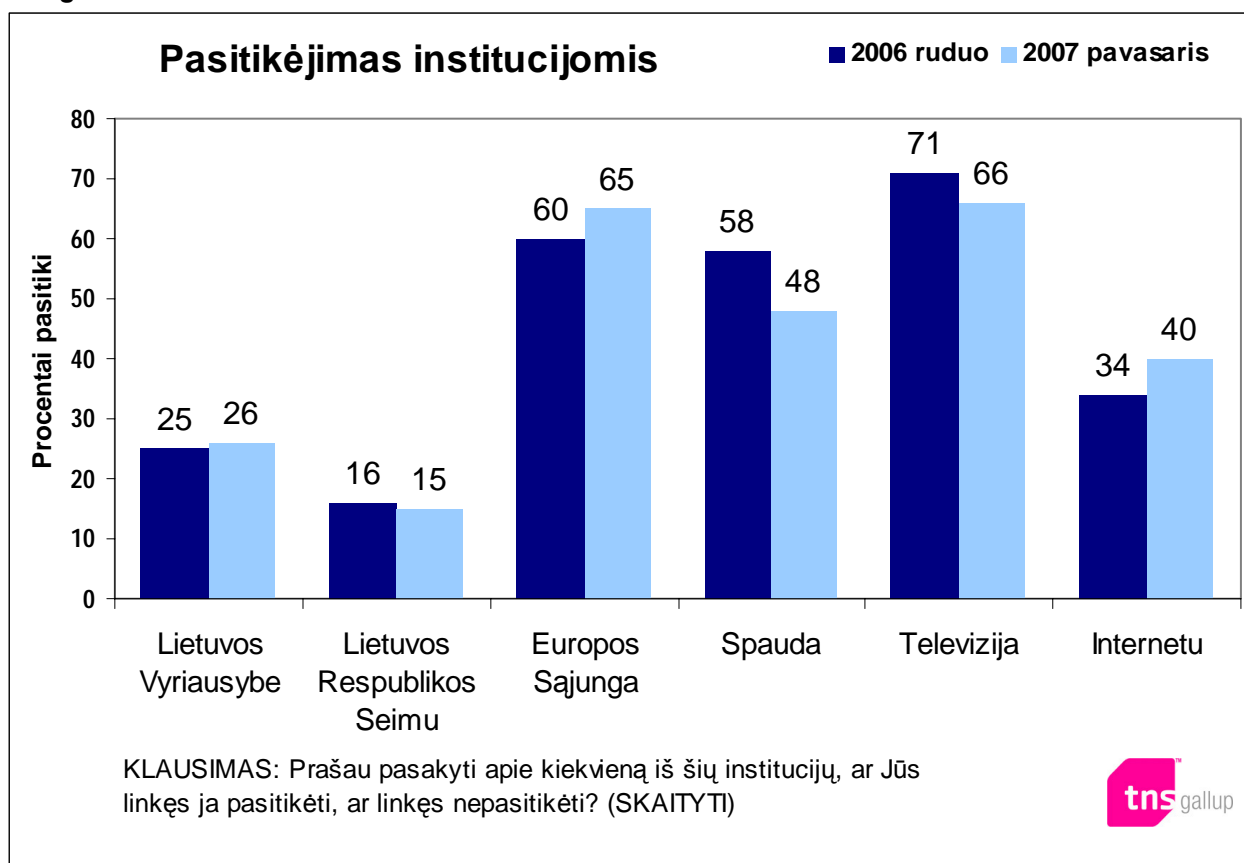
Valstybės institucijomis lietuviai yra linkę mažiau pasitikėti negu vidutinis ES pilietis; panašiai kaip ir vidutinis europietis lietuviai pasitiki radiju, spauda ir internetu, ir dar labiau – televizija. Tuo tarpu Europos Sąjunga pasitiki daugiau lietuvių nei ES piliečių (atitinkamai 65 proc. ir 57 proc.).

<b>3 lentelė. Pasitikėjimas įvairiomis institucijomis.</b>						
	Lietuva			ES - 27		
	<i>Linkęs pasitikėti</i>	<i>Linkęs nepasitikėti</i>	<i>N/N</i>	<i>Linkęs pasitikėti</i>	<i>Linkęs nepasitikėti</i>	<i>N/N</i>
Radiju	67%	26%	7%	66%	28%	6%
Televizija	66%	29%	5%	58%	37%	5%
Europos Sąjunga	65%	19%	16%	57%	32%	11%
Spauda	48%	46%	6%	47%	48%	5%
Internetu	40%	22%	38%	39%	35%	26%
Lietuvos Vyriausybė	26%	67%	7%	41%	53%	6%
Lietuvos Respublikos Seimu	15%	79%	6%	43%	50%	7%

*KLAUSIMAS: Prašau pasakyti apie kiekvieną iš šių institucijų, ar Jūs linkęs/usi ją pasitikėti, ar linkęs/usi nepasitikėti? (SKAITYTI)*

Natūralu, kad Europos Sąjunga labiau pasitiki tie, kurie mano, kad narystė Europos Sąjungoje yra naudinga šaliai, apibūdina Europos Sąjungos įvaizdį kaip pozityvų, pasisako už eurą ar optimistiškai žvelgia į ES ateitį: net 72 procentai manančiųjų, kad narystė ES yra naudinga Lietuvai, pasitiki šia organizacija ir tik 33 procentai tų, kurie neižvelgia naudos Europos Sąjungoje, pasitiki ja (atitinkamai šia organizacija pasitiki 81 proc. turinčių pozityvų ir 45 proc. – negatyvų ES įvaizdį, 74 proc. pasisakančių už ir 54 proc. – pasisakančių prieš eurą, 75 proc. žvelgiančių optimistiškai ir 38 proc. – žvelgiančių pesimistiškai į ES ateitį).

**8 diagrama**



### 1.3. Narystės Europos Sąjungoje nauda

Lietuvos ir Airijos gyventojai yra palankiausiai nusiteikę narystės ES atžvilgiu – 81 procentas lietuvių bei 86 procentai airių mano, kad narystė ES yra naudinga Lietuvai – šie rodikliai yra kur kas didesni negu kitų šalių bei gerokai lenkia ES vidurkį: tik vos daugiau nei pusė visų ES piliečių mano, kad narystė ES yra naudinga jų šaliai.

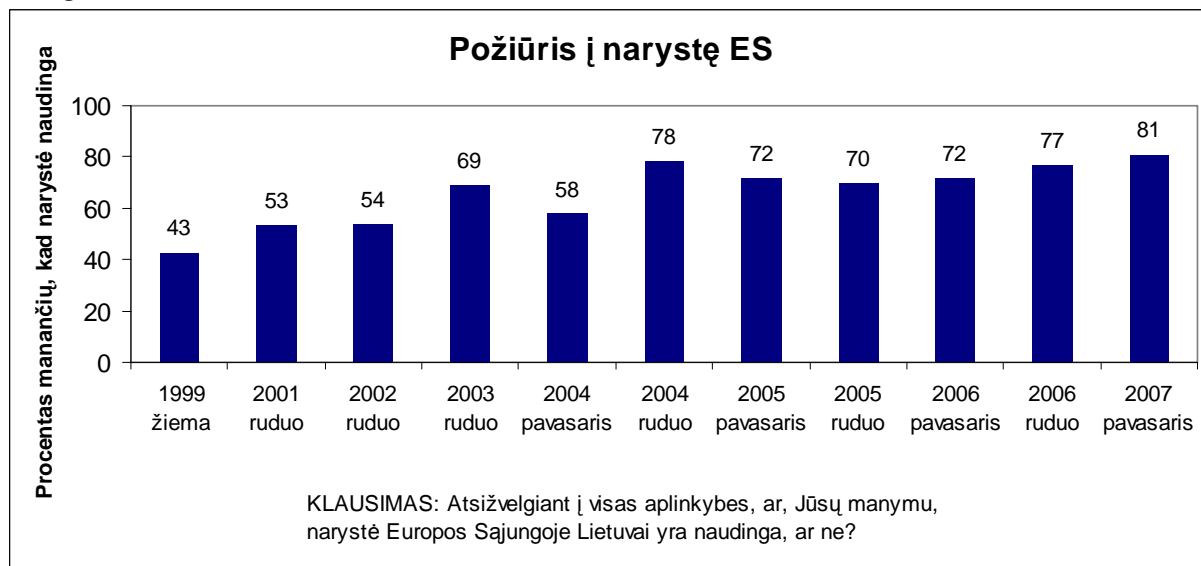
Lietuvos gyventojai taipogi palankiau žiūri į narystę Europos Sąjungoje negu latviai ar estai – manančių, kad narystė ES yra naudinga šaliai, Estijoje yra 78 proc., o Latvijoje – vos 55 proc.

<b>4 lentelė. Nuomonė apie narystės ES naudą.</b>				
	<b>Lietuva</b>	<b>Latvija</b>	<b>Estija</b>	<b>ES - 27</b>
Naudinga	81%	55%	78%	59%
Nenaudinga	9%	36%	15%	30%
N/N	10%	9%	7%	11%

*KLAUSIMAS: Atsižvelgiant į visas aplinkybes, ar, Jūsų manymu, narystė Europos Sąjungoje Lietuvai yra naudinga, ar ne?*

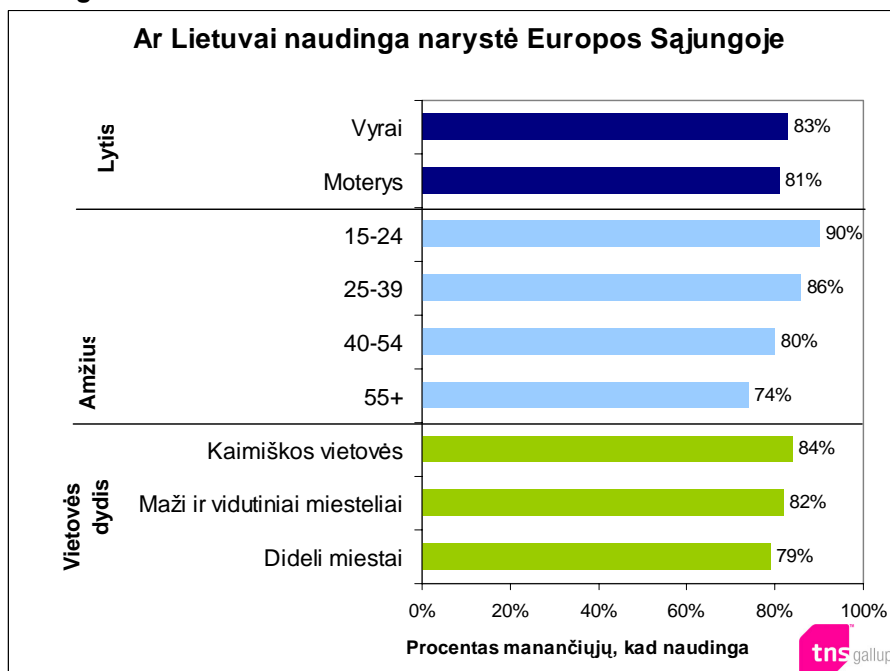
Palankumas ES šių metų pavasarį netgi pranoko tą lygį, kuris buvo Lietuvai ką tik įstojus į Sąjungą (žr. 9 diagramą).

9 diagrama



Požiūryje į ES beveik nėra jokių reikšmingų skirtumų demografinėse visuomenės grupėse. Tik šiek tiek palankiau į ES žiūri jauniausieji, ir ne taip palankiai – vyriausi Lietuvos gyventojai (žr. 9 diagramą).

10 diagrama



#### 1.4. Svarbiausios problemos

Kaip ir daugelį pastarųjų metų, taip ir šiuo metu lietuviams **svarbiausios problemos yra susijusios su nusikalstamumu ir ekonomika** (5 lentelė). Taip pat, kaip ir pernai, į svarbiausių problemų penketuką patenka su sveikatos apsaugos sistema susijusios problemos.

Europos Sąjungoje ir toliau išlieka viena dominuojanti problema – nedarbas. Ją paminėjo vidutiniškai 34 procentai (pernai rudenį - 40 procentų) ES gyventojų. Tiesa, šios problemos aktualumas po truputį mažėja – ją šį pavasarį paminėjo 6 p.p. mažiau respondentų nei 2006m. rudenį. Tuo tarpu pernai rudenį taip pat buvo stebimas 9 p.p. sumažėjimas palyginti su 2006m. pavasariu.

Palyginti su praėjusiu pusmečiu, visų problemų aktualumas Lietuvoje išliko panašus; labai nedaug padidėjo susirūpinimas ekonomine padėtimi, sumažėjo nedarbo problemos akcentavimas.

Kaip ir anksčiau, Lietuva labai skiriasi nuo ES terorizmo ir imigracijos problemų suvokimu: ES imigraciją kaip problemą mini 15 procentų apklaustųjų, o terorizmą - 12 procentų. Lietuvoje - atitinkamai 9 ir 1 procentas. Dvigubai daugiau nei vidutiniškai ES Lietuvos gyventojų mini infliaciją kaip vieną pagrindinių problemų. Taip pat lietuviai kur kas dažniau negu kiti europiečiai akcentuoja nusikalstamumo ir ekonomikos problemas, ir kur kas rečiau – jau minėtas imigracijos, terorizmo bei nedarbo grėsmes.

**5 lentelė. Svarbiausios problemos Lietuvoje.**

	<b>Lietuva</b> 2007 pavasaris	<b>Lietuva</b> 2006 ruduo	<b>ES – 27</b> 2007 pavasaris	<b>ES – 25</b> 2006 ruduo
Nusikalstamumas	44%	37%	24%	23%
Kylančios kainos, infliacija	38%	41%	18%	16%
Ekonominė padėtis	26%	22%	20%	23%
Sveikatos apsaugos sistema	19%	20%	18%	16%
Nedarbas	13%	16%	34%	40%
Mokesčiai	12%	13%	8%	7%
Pensijos	12%	13%	12%	10%
Imigracija	9%	10%	15%	21%
Energetika	8%	5%	4%	3%
Aprūpinimas būstu	7%	6%	8%	5%
Švietimo sistema	5%	6%	9%	7%
Aplinkos apsauga	1%	2%	7%	4%
Terorizmas	1%	1%	12%	15%
Gynyba, užsienio politika	1%	0%	2%	2%
Kita	2%	2%	1%	1%

*KLAUSIMAS: Kokios dvi svarbiausios problemos šiuo metu iškyla Lietuvai?*

Jau kelerius metus išlieka ta pati tendencija, jog vyriausio amžiaus gyventojams svarbiausios problemos yra susiję su sveikatos apsauga bei pensijomis, taip pat su nusikalstamumu. Jaunesniems, 15 – 39 m. amžiaus, respondentams kur kas labiau rūpi problemos, susijusios su ekonomika: infliacija, nedarbas, imigracija, švietimo sistema, aprūpinimas būstu, mokesčiai.



## 1.5. Europos Sąjungos poveikis įvairioms gyvenimo sritims

Lietuvos gyventojų nuomone, Europos Sąjunga daro didesnę teigiamą nei neigiamą poveikį visoms sritims. Didžiausią teigiamą poveikį, Lietuvos gyventojų manymu, ES daro šalies ekonominei padėčiai bei saugumui – atitinkamai 68 proc. ir 62 proc. Lietuvos gyventojų teigia, jog jie yra stabilesni ekonomiškai bei saugesni, nes Lietuva yra Europos Sąjungos narė.

ES vidurkis šiais aspektais yra gerokai žemesnis: labiausiai nuomonės išsiskiria, kalbant apie ekonominį stabilumą – kad šalis yra stabilesnė ekonomiškai, būdama ES nare, vidutiniškai mano 51 proc. ES piliečių.

<b>6 lentelė. Europos Sąjungos poveikis įvairioms sritims.</b>						
	<b>Lietuva</b>			<b>ES - 27</b>		
	<i>Linkęs sutikti</i>	<i>Linkęs nesutikti</i>	<i>N/N</i>	<i>Linkęs sutikti</i>	<i>Linkęs nesutikti</i>	<i>N/N</i>
Jaučiuosi saugiau, nes Lietuva yra ES narė	62%	26%	12%	52%	39%	9%
Aš manau, kad mes esame stabilesni ekonomiškai, kadangi Lietuva yra ES narė	68%	23%	9%	51%	39%	10%
Aš manau, kad mes esame stabilesni politiškai, kadangi Lietuva yra ES narė	59%	30%	11%	45%	45%	10%

*KLAUSIMAS: Prašau pasakyti apie kiekvieną teiginį, ar Jūs esate labiau linkęs su juo sutikti, ar nesutikti?*

## 1.6. Lietuva palyginti su kitomis Europos Sąjungos šalimis

Lietuvos gyventojų nuomone, Lietuva labiausiai atsilieka nuo kitų ES šalių kalbant apie socialinį gerbūvį, aprūpinimą pensijomis, gyvenimo kokybę apskritai, ekonomikos padėtį bei pragyvenimo išlaidas Lietuvoje.

Kalbant apie ES vidurkį, pagrindinės problemos lieka panašios – kaip ir lietuviai, europiečiai taipogi akcentuoja pragyvenimo išlaidas bei aprūpinimą pensijomis, tačiau jie, skirtingai nuo lietuvių, kur kas labiau susirūpinę energijos kainomis. Vidutinis ES pilietis apskritai yra daug optimistiškesnis negu lietuvis, vertindamas savo šalį kaip esančią geresnėje padėtyje negu kitos ES šalys – lyginant europiečių ir lietuvių nuomones, matyti, jog lietuviai apskritai yra daug prastesnės nuomonės apie savo šalį negu kiti ES piliečiai. Didžiausias atotrūkis tarp nuomonių yra vertinant savo šalies padėtį gyvenimo kokybės bei socialinio gerbūvio atžvilgiu – lietuviai kur kas dažniau negu kiti europiečiai mano, jog Lietuvoje padėtis šiose sferose yra blogesnė negu kitose ES šalyse.

<b>7 lentelė. Lietuva tarp kitų ES šalių.</b>						
	<b>Lietuva</b>			<b>ES - 27</b>		
	<i>Padėtis geresnė</i>	<i>Padėtis blogesnė</i>	<i>N/N</i>	<i>Padėtis geresnė</i>	<i>Padėtis blogesnė</i>	<i>N/N</i>
Užsienio kalbų mokėjimas Lietuvoje	36%	42%	15%	32%	52%	9%
Švietimo sistema Lietuvoje	30%	48%	16%	39%	44%	9%
Aplinkos padėtis Lietuvoje	28%	53%	12%	43%	39%	8%
Darbo rinkos padėtis Lietuvoje	21%	67%	8%	32%	54%	7%
Viešasis transportas Lietuvoje	21%	52%	18%	36%	44%	12%
Energijos kainos Lietuvoje	19%	63%	15%	17%	63%	15%
Sveikatos priežiūros sistema Lietuvoje	18%	72%	7%	41%	48%	6%
Pragyvenimo išlaidos Lietuvoje	14%	78%	6%	24%	65%	6%
Ekonomikos padėtis Lietuvoje	13%	79%	6%	38%	49%	7%
Gyvenimo kokybė Lietuvoje	12%	81%	5%	48%	40%	5%
Aprūpinimas pensijomis Lietuvoje	8%	80%	10%	27%	56%	13%
Socialinio gerbūvio padėtis Lietuvoje	8%	82%	7%	42%	44%	9%

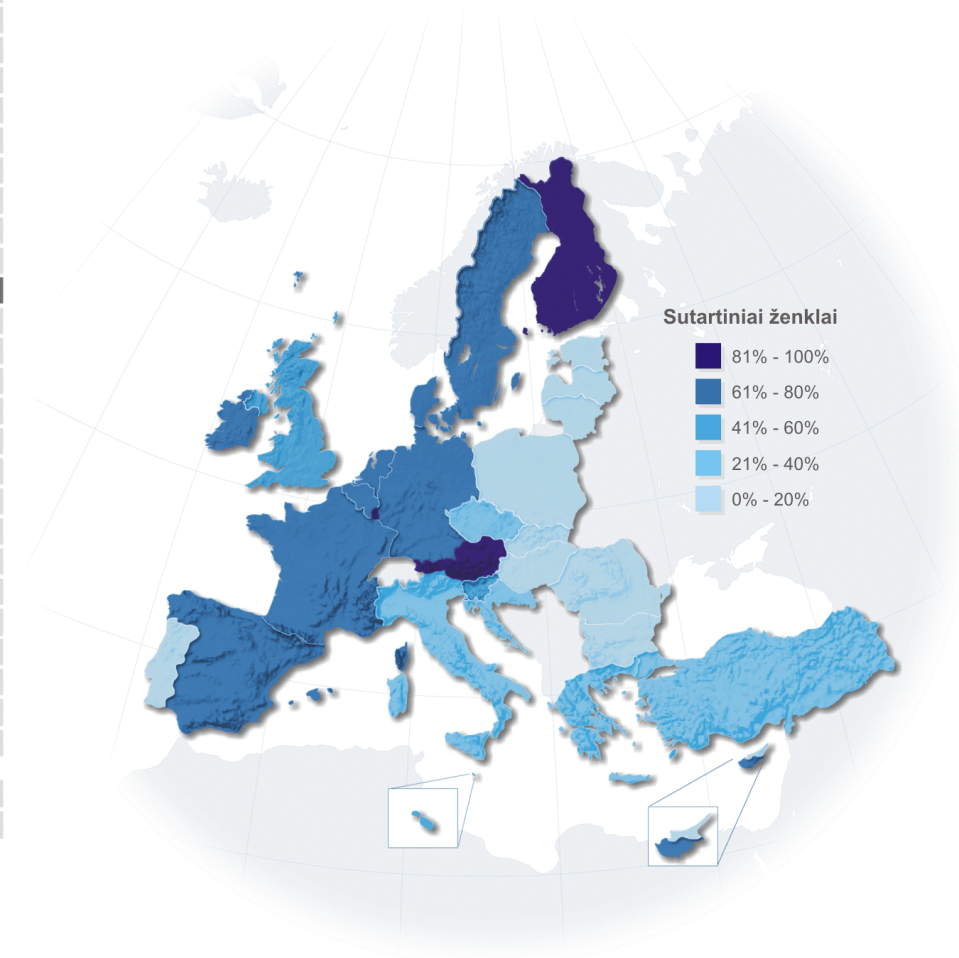
*KLAUSIMAS: O kiekvienoje iš šių sričių, ar Jūs galėtumėte pasakyti, kad padėtis Lietuvoje yra geresnė ar blogesnė, lyginant su Europos Sąjungos šalių vidurkiu?*

Klausimas: QA7c.2. O kiekvienoje iš šių sričių, ar Jūs galėtumėte pasakyti, kad padėtis (MŪSŲ ŠALYJE) yra geresnė ar blogesnė, lyginant su Europos Sąjungos šalių vidurkiu?

Parinktis: Gyvenimo kokybė (MŪSŲ ŠALYJE)

Atsakymai: Daug geresnė + Šiek tiek geresnė





















	LU	88%
	FI	85%
	AT	81%
	BE	79%
	DK	79%
	IE	79%
	NL	74%
	CY*	74%
	FR	73%
	SE	71%
	DE	67%
	ES	62%
	ES27	48%
	UK	48%
	MT	48%
	SI	45%
	IT	37%
	EL	36%
	CZ	27%
	SK	20%
	EE	17%
	LT	12%
	PL	10%
	RO	9%
	PT	8%
	LV	5%
	BG	4%
	HU	2%
* CY(tcc) = 19%		
	HR	27%
	TR	24%

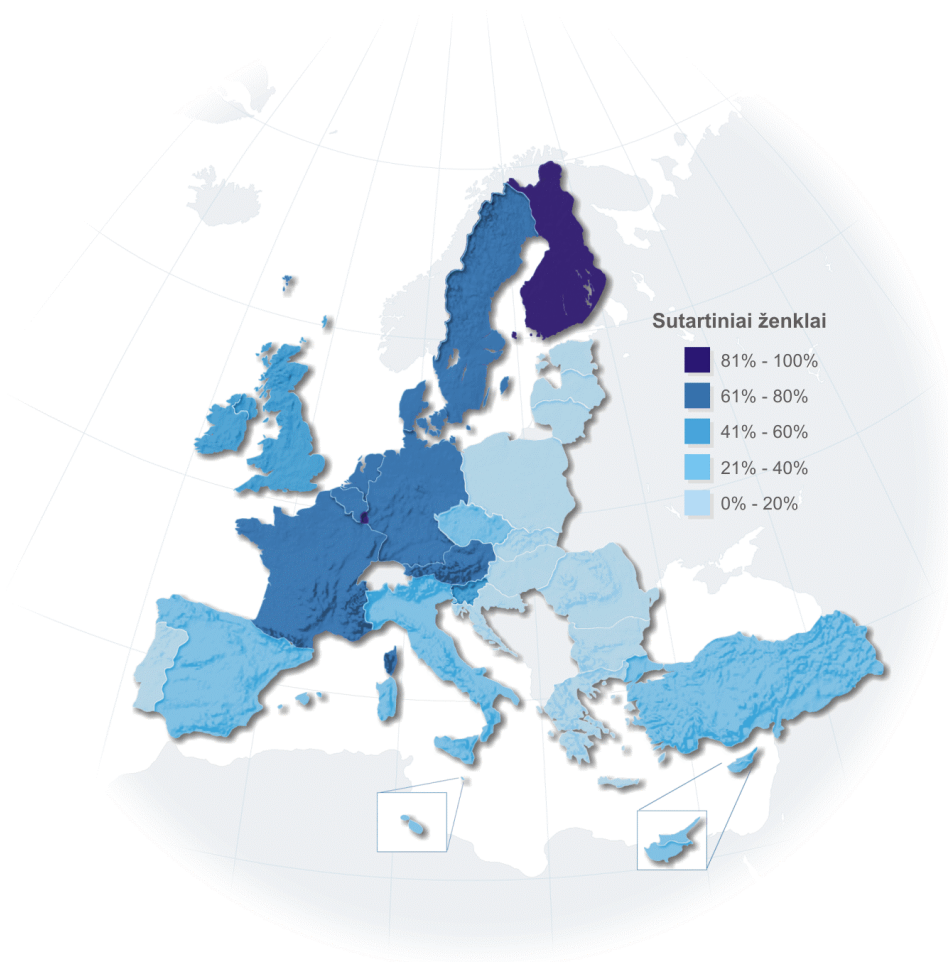


Klausimas: QA7b.3. O kiekvienoje iš šių sričių, ar Jūs galėtumėte pasakyti, kad padėtis (MŪSŲ ŠALYJE) yra geresnė ar blogesnė, lyginant su Europos Sąjungos šalių vidurkiu?

Parinktis: Socialinio gerbūvio padėtis (MŪSŲ ŠALYJE)

Atsakymai: Daug geresnė + Šiek tiek geresnė

	FI	86%
	LU	85%
	BE	79%
	AT	79%
	SE	78%
	FR	75%
	NL	74%
	DK	62%
	DE	61%
	IE	53%
	UK	43%
	ES27	42%
	SI	41%
	ES	33%
	MT	32%
	CY*	27%
	CZ	26%
	IT	25%
	SK	18%
	EE	11%
	LV	7%
	RO	7%
	PT	6%
	BG	3%
* CY(tcc) = 21%		
	TR	22%
	HR	11%



## 2. Europos Sąjungos įvaizdis ir reikšmė

### 2.1. Europos Sąjungos apibūdinimas

Tiek lietuviai, tiek apskritai visi europiečiai Europos Sąjungą pirmiausia asocijuoja su pozityviais dalykais – daugiau negu pusė lietuvių bei ES piliečių Europos Sąjungą apibūdina kaip demokratišką, modernią bei saugančią.

8 lentelė. Sąvokos, apibūdinančios Europos Sąjungą						
	Lietuva			ES - 27		
	Gera apibūdina	Blogai apibūdina	N/N	Gera apibūdina	Blogai apibūdina	N/N
Demokratiška	71%	16%	13%	70%	21%	9%
Moderni	63%	20%	17%	70%	22%	8%
Sauganti	63%	22%	15%	57%	30%	13%
Technokratinė	37%	17%	46%	48%	22%	30%
Neveiksminga	20%	61%	19%	37%	46%	17%

*KLAUSIMAS: Prašau pasakyti apie kiekvieną iš šių žodžių, ar jie labai gerai, gana gerai, gana blogai ar labai blogai apibūdina tai, ką Jūs galbūt galvojate apie Europos Sąjungą?*

### 2.2. Europos Sąjungos įvaizdis

Kaip ir praėjusiais metais, taip ir šį pavasarį Lietuvos gyventojai Europos Sąjungą vertina palankiau nei kitų ES šalių gyventojai. Be to, **nuo 2005 m. rudens ES įvaizdis gerėja ir visų europiečių akyse:** kad Europos Sąjunga turi labai ar pakankamai teigiamą įvaizdį, teigia manantys 59 proc. lietuvių bei 52 proc. kitų europiečių (šis santykis 2006m. rudenį buvo 53 proc. ir 50 proc., 2006m. pavasarį - 51 proc. ir 44 proc.).

9 lentelė. Europos Sąjungos įvaizdis.				
	Lietuva 2007 pavasaris	Lietuva 2006 ruduo	ES – 27 2007 pavasaris	ES – 25 2006 ruduo
Labai teigiamas	12%	9%	11%	8%
Pakankamai teigiamas	47%	46%	41%	39%
Neutralus	34%	37%	31%	33%
Pakankamai neigiamas	5%	4%	12%	13%
Labai neigiamas	-	1%	3%	4%
N/N	2%	3%	2%	3%

*KLAUSIMAS: Ar Europos Sąjunga Jūsų akyse turi labai teigiamą, pakankamai teigiamą, neutralų, pakankamai neigiamą ar labai neigiamą įvaizdį? (GALIMI KELI ATSAKYMAI)*

### 2.3. Europos Sąjungos prasmė

Kaip ir pastaraisiais metais, daugiau nei pusei lietuvių ES pirmiausiai reiškia laisvę keliauti, studijuoti ir dirbti bet kur Europos Sąjungoje; taip pat dažnos asociacijos su ekonomine gerove, kultūros įvairove, euru bei taika (žr. 10 lentelę). Rečiausiai su ES lietuviai asocijuoja nedarbą, nepakankamą išorinių sienų kontrolę, padidėjusį nusikalstamumą bei biurokratiją. Tuo tarpu vidutinis europietis ES dažniausiai asocijuoja su laisve keliauti, studijuoti ir dirbti bet kur Europos Sąjungoje, euru bei taika, o rečiausiai – su socialine apsauga, kultūros savitumo praradimu bei nedarbu.

Analogiškai kaip ir 2006m. rudenį, lyginant lietuvių ir vidutinio ES piliečio asociacijas, išlieka tendencija, kad lietuviai yra linkę matyti ES pozityviau nei vidutinis ES pilietis; Lietuvos gyventojai kur kas rečiau įžvelgia neigiamas ES puses: jie žymiai rečiau asocijuoja ES su pinigų švaistymu, biurokratija, padidėjusiu nusikalstamumu, nedarbu bei nepakankama sienų kontrole.

**10 lentelė. Europos Sąjungos prasmė.**

	Lietuva 2007 pavasaris	Lietuva 2006 pavasaris	ES – 27 2007 pavasaris	ES – 25 2006 pavasaris
Laisvę keliauti, studijuoti ir dirbti bet kur Europos Sąjungoje	66%	66%	52%	50%
Ekonominę gerovę	33%	33%	20%	18%
Kultūros įvairovę	27%	19%	27%	26%
Eurą	23%	29%	39%	39%
Taiką	23%	21%	33%	33%
Demokratiją	19%	19%	22%	24%
Svaresnį žodį pasaulyje	18%	15%	26%	26%
Socialinę apsaugą	16%	17%	10%	10%
Mūsų kultūros savitumo praradimą	9%	10%	12%	13%
Pinigų švaistymą	9%	8%	20%	22%
Biurokratiją	8%	7%	21%	21%
Daugiau nusikaltimų	8%	7%	17%	16%
Nepakankamą išorinių sienų kontrolę	4%	5%	18%	19%
Nedarbą	3%	5%	14%	18%
Kita	2%	2%	2%	2%
N/N)	2%	4%	3%	4%

KLAUSIMAS: Ką Jums asmeniškai reiškia Europos Sąjunga? (GALIMI KELI ATSAKYMAI)

### 3. Globalizacija

#### 3.1. Asociacijos

Žodis “globalizacija” turi teigiamą prasmę mažiau negu pusei Lietuvos gyventojų; kur kas patrauklesnės asociacijos lietuviams kyla išgirdus sąvokas “laisva prekyba”, “įmonė”, “lankstumas”, “visuotinio gerbūvio valstybė”.

<b>11 lentelė. Asociacijos</b>						
	<b>Lietuva</b>			<b>ES - 27</b>		
	Teigiama	Neigiama	N/N	Teigiama	Neigiama	N/N
Laisva prekyba	85%	7%	8%	76%	16%	8%
Įmonė	82%	6%	12%	74%	15%	11%
Lankstumas	82%	4%	14%	72%	17%	11%
Visuotinio gerbūvio valstybė	80%	7%	13%	69%	21%	10%
Profesinė sąjunga	76%	11%	13%	61%	29%	10%
Konkurencingumas	72%	11%	17%	73%	18%	9%
Reformos	67%	19%	14%	64%	26%	10%
Viešasis administravimas	64%	10%	26%	53%	38%	9%
Liberalizacija	56%	11%	33%	58%	25%	17%
Globalizacija	46%	22%	32%	46%	39%	15%
Protekcionizmas	23%	33%	44%	41%	38%	21%

*KLAUSIMAS: Prašau pasakyti, ar kiekvienas šis pavadinimas Jums skamba labai teigiamai, gana teigiamai, gana neigiamai ar labai neigiamai.*



Nors pats žodis „globalizacija“ patrauklus beveik pusei Lietuvos gyventojų, ketvirtadaliui jų neįkyla jokių asociacijų, susijusių su šia sąvoka. Daugiau kaip ketvirtadaliui lietuvių globalizacija reiškia naujų rinkų galimybių atsivėrimą Lietuvos įmonėms, tuo tarpu kiti europiečiai globalizaciją dažniausiai sieja su kai kurių įmonių perkėlimu į šalis, kuriose pigesnė darbo jėga.

<b>12 lentelė. Asociacijos su žodžiu „Globalizacija“</b>		
	<b>Lietuva</b>	<b>ES - 27</b>
Atsiveria naujos kitų rinkų galimybės Lietuvos įmonėms	28%	22%
Užsienio investicijos Lietuvoje	17%	14%
Išaugusi konkurencija Lietuvos įmonėms	16%	15%
Kai kurių įmonių perkėlimas į tas šalis, kuriose darbo jėga yra pigesnė	11%	35%
Kita	3%	3%
N/N	25%	11%

*KLAUSIMAS: Prekybos globalizacija turi daug įvairių pasekmių. Apie ką pirmiausiai pagalvojate išgirdę (usi) žodį „globalizacija“ ?*

### 3.2. Europos Sąjungos poveikis globalizacijai

Globalizaciją tiek lietuviai, tiek kiti europiečiai laiko ir patraukliu, ir gerai valdomu dalyku – daugiau negu pusė Lietuvos gyventojų ir pusė ES piliečių sutinka, kad Europos Sąjunga suteikia Europos piliečiams galimybę gauti daugiau naudos iš teigiamo globalizacijos poveikio, ir beveik pusės jų nuomone, ES padeda apsaugoti nuo neigiamo globalizacijos poveikio.

<b>13 lentelė. Globalizacijos valdymas</b>		
	<b>Lietuva</b>	<b>ES - 27</b>
Sutinku	57%	50%
Nesutinku	12%	31%
N/N	31%	19%

*KLAUSIMAS: Kiek Jūs sutinkate ar nesutinkate su šiuo teiginiu: Europos Sąjunga suteikia Europos piliečiams galimybę gauti daugiau naudos iš teigiamo globalizacijos poveikio?*

<b>14 lentelė. Europos Sąjungos poveikis globalizacijai</b>		
	<b>Lietuva</b>	<b>ES - 27</b>
ES padeda apsaugoti nuo neigiamo globalizacijos poveikio	43%	42%
ES nepadeda apsaugoti nuo neigiamo globalizacijos poveikio	28%	40%
N/N	29%	18%

*KLAUSIMAS: Kiek Jūs sutinkate ar nesutinkate su šiuo teiginiu: Europos Sąjunga padeda apsaugoti mus nuo neigiamo globalizacijos poveikio?*

## 4. Sprendimų priėmimas Europos Sąjungoje

### 4.1. Sprendimų priėmimo lygmenys

Dauguma Lietuvos ir ES gyventojų sutinka su teiginiu, kad kiekvienas Europos Sąjungos sprendimas turi būti priimamas derybų keliu, atsižvelgiant į kiekvienos valstybės narės vyriausybės nuomonę. Taip mano 84 procentai Lietuvos ir 63 procentai ES gyventojų.

**Tačiau Lietuvos gyventojai visas sritis, išskyrus pensijas, mokesčių sistemą, švietimo sistemą, transportą, kovą su nedarbu bei socialinę apsaugą, yra linkę palikti tvarkyti Europos Sąjungai.** Panašiai ir kiti europiečiai yra linkę tikėti, kad šalies valdžia geriau negu ES susitvarkys su tokiomis sritimis kaip pensijos, mokesčių sistema, sveikatos ir socialinė apsauga, švietimo sistema, kova su nedarbu, transportas bei ekonomika. Tačiau tyrimas taip pat rodo, kad išlieka tendencija pasitikėti Europos Sąjunga - visose tirtose srityse vidutiniškai 56,3 procento Lietuvos piliečių ir 51,4 procento ES piliečių sprendimo teisę priskiria visų pirma Europos Sąjungai. Tuo tarpu kalbant apie šalies valdžią, šis santykis yra atitinkamai 38,6 ir 44,6 procento (tai taip pat sako, kad lietuviai kur kas mažiau pasitiki savo šalies valdžios kompetencija nei vidutinis europietis). **Tad, kaip ir pernai, Europos Sąjungos institucijų svarba vidutiniam jos piliečiui lieka didesnė nei jo šalies valdžios.**

Matyt todėl, kad lietuviai labiau pasitiki Europos Sąjunga, jie vidutiniškai dažniau negu kiti europiečiai nurodo, kad sprendimai dėl visų išvardintų sričių (išskyrus aplinkos apsaugą, konkurenciją bei transportą) turi būti priimami Europos Sąjungos lygmeniu.

15 lentelė. Sprendimų priėmimas						
	Lietuva			ES - 27		
	Šalies valdžios	Bendrai Europos Sąjungoje	N/N	Šalies valdžios	Bendrai Europos Sąjungoje	N/N
Pensijos	58%	39%	3%	72%	25%	3%
Mokesčių sistema	57%	39%	4%	68%	28%	4%
Sveikatos ir socialinė apsauga	50%	47%	3%	66%	31%	3%
Švietimo sistema	56%	39%	5%	64%	33%	3%

Kova su nedarbu	52%	45%	3%	58%	39%	3%
Transportas	56%	39%	5%	51%	45%	4%
Ekonomika	33%	62%	5%	50%	46%	4%
Vartotojų apsauga	41%	50%	9%	48%	48%	4%
Žemės ūkis ir žuvininkystė	44%	52%	4%	45%	50%	5%
Kova su nusikalstamumu	34%	63%	3%	38%	60%	2%
Imigracija	33%	62%	5%	37%	59%	4%
Energetika	31%	64%	5%	35%	61%	4%
Parama regionams, susiduriantiems su ekonominiais sunkumais	24%	70%	6%	35%	60%	5%
Konkurencija	32%	55%	13%	34%	57%	9%
Krašto apsauga ir užsienio politika	24%	71%	5%	33%	62%	5%
Aplinkos apsauga	41%	55%	4%	28%	69%	3%
Moksliniai ir technologiniai tyrinėjimai	17%	77%	6%	24%	71%	5%
Kova su terorizmu	11%	85%	4%	16%	81%	3%

*KLAUSIMAS: Prašau pasakyti apie kiekvieną iš sričių, ar sprendimai dėl jų turėtų būti priimami šalies valdžios, ar bendrai Europos Sąjungoje?*

## 4.2. “Dviejų greičių Europos” idėja

Tiek Lietuvos, tiek kitų ES šalių gyventojai išreiškia labiau individualų požiūrį į Europos politikos vystymą – 42 proc. Lietuvos gyventojų ir 47 proc. visų europiečių pasisako už idėją, kad tos šalys, kurios yra pasirengusios sustiprinti bendrosios Europos politikos vystymą tam tikrose svarbiose srityse, turėtų tai daryti nelaukdamos kitų.

<b>16 lentelė. Požiūris į “Dviejų greičių Europos” idėją</b>		
	<b>Lietuva</b>	<b>ES - 27</b>
Kad tos šalys, kurios yra pasirengusios sustiprinti bendrosios Europos politikos vystymą tam tikrose svarbiose srityse, turėtų tai daryti nelaukdamos kitų	42%	47%
Arba kad tos šalys, kurios yra pasirengusios sustiprinti bendrosios Europos politikos vystymą tam tikrose svarbiose srityse, turėtų palaukti kol visos Europos Sąjungos valstybės narės būtų tam pasirengusios	34%	37%
N/N	24%	16%

*KLAUSIMAS: Kalbant apie „DVIEJŲ GREIČIŲ EUROPOS“ idėją, kuriam iš šių teiginių Jūs asmeniškai teikiate pirmenybę?*

## 5. Europos politinė sąjunga

### 5.1. Europos Sąjungos politikos principai

Daugiau negu pusė Lietuvos bei visos ES piliečių pasisako už bendrą Europos Sąjungos narių gynybos ir saugumo politiką, bendrą Europos Sąjungos narių užsienio politiką kitų šalių atžvilgiu, Europos Sąjungos Konstituciją, vieningą valiutą – eurą bei mokinių mokymą apie tai, kaip dirba Europos sąjungos institucijos. Be to, lietuviai palankiai vertina ir tolimesnę ES plėtrą – tam pritaria 68 proc. lietuvių (ir kur kas mažiau - 49 proc. - visų europiečių).

Lyginant lietuvių ir visų ES gyventojų požiūrį, matyti, jog lietuviai pozityviau žiūri ne tik į tolimesnę ES plėtrą, tačiau ir į bendrą Europos Sąjungos narių gynybos ir saugumo politiką, tuo tarpu Europos pinigų Sąjungai, turinčiai bendrą valiutą, pritaria vis dar mažiau lietuvių negu vidutiniškai kitų ES šalių gyventojų.

<b>17 lentelė. Nuostatos dėl svarbiausių Europos Sąjungos reikalų. Lentelėje pateikiami pritariančių konkrečiam teiginiui procentai</b>				
	<b>Lietuva 2007 pavasaris</b>	<b>Lietuva 2006 ruduo</b>	<b>ES – 27 2007 pavasaris</b>	<b>ES – 25 2006 ruduo</b>
Bendrai Europos Sąjungos narių gynybos ir saugumo politikai	84%	85%	77%	75%
Bendrai Europos Sąjungos narių užsienio politikai kitų šalių atžvilgiu	77%	73%	72%	68%
Tolimesnę Europos Sąjungos plėtrą numato kitų šalių priėmimą ateityje	68%	68%	49%	46%
Europos Sąjungos Konstitucijai	66%	68%	66%	63%
Europos pinigų Sąjungai, turinčiai vieną bendrą valiutą - eurą	54%	55%	63%	60%
Spartesnis Europos kūrimo tempas vienoje grupėje šalių nei kitose šalyse	51%	47%	48%	40%
Mokinių mokymas, kaip dirba Europos Sąjungos institucijos	83%	-	86%	-

*KLAUSIMAS: Prašau pasakyti apie kiekvieną teiginį, ar Jūs pritariate šiam teiginiui, ar ne?*

## 5.2. Informuotumas apie priimamus sprendimus

Tiek lietuviai, tiek kitų ES šalių gyventojai jaučiasi prastai informuoti apie Europos politinius reikalus (žr. 18 lentelę). Kalbant apie informuotumą apie ES lygiu priimamus sprendimus tam tikrose sferose, matyti, kad tiek Lietuvos, tiek kitų ES šalių gyventojai jaučiasi esantys nepakankamai informuoti (žr. 19 lentelę) – nė vienoje iš paminėtų sferų informuotumo procentas neviršija 33 proc. (išskyrus žemės ūkį ir žuvininkystę Lietuvos atveju – 34 proc.), o bendras informuotumo vidurkis siekia vos 26 proc. Lietuvos ir 24 proc. visos ES atžvilgiu.

Visgi kalbant apie įvairias sritis, „žinomiausiųjų“ penketukas skiriasi: **lietuviai jaučiasi geriausiai informuoti apie žemės ūkio ir žuvininkystės, kovos su nusikalstamumu, kovos su terorizmu, ekonomikos bei migracijos srityse priimamus sprendimus**, tuo tarpu vidutinis europietis labiausiai jaučiasi informuotas apie sprendimus, priimamus tokiose srityse kaip aplinkos apsauga, kova su terorizmu, transportas, kova su nusikalstamumu bei sveikatos ir socialinė apsauga. Įdomu pastebėti, kad moksliniai ir technologiniai tyrinėjimai, kurie nuolatos yra ES akcentuojami kaip ateities prioritetas, tiek Lietuvos, tiek ir apskritai ES gyventojų yra viena mažiausiai žinomų sričių.

**18 lentelė. Informuotumas apie politinius reikalus**

	Lietuva	ES - 27
Gerai informuoti	26%	22%
Blogai informuoti	71%	75%
NN	3%	3%

KLAUSIMAS: Apskritai kalbant, ar manote, kad Lietuvoje žmonės yra gerai informuoti apie Europos politinius reikalus?

**19 lentelė. Informuotumas apie ES lygiu priimamus sprendimus**

	Lietuva			ES - 27		
	Žmonės gerai informuoti	Žmonės blogai informuoti	NN	Žmonės gerai informuoti	Žmonės blogai informuoti	NN
Žemės ūkis ir žuvininkystė	34%	53%	13%	23%	69%	8%
Kova su nusikalstamumu	33%	58%	9%	26%	68%	6%
Kova su terorizmu	30%	60%	10%	29%	65%	6%
Ekonomika	30%	59%	11%	25%	68%	7%
Imigracija	29%	58%	13%	24%	70%	6%
Kova su nedarbu	28%	61%	11%	22%	72%	6%
Transportas	28%	56%	16%	28%	65%	7%
Krašto apsauga ir užsienio reikalai	27%	60%	13%	24%	69%	7%
Aplinkos apsauga	26%	60%	14%	31%	63%	6%
Energetika	25%	60%	15%	25%	68%	7%
Sveikatos ir socialinė apsauga	24%	65%	11%	26%	68%	6%
Parama regionams, susiduriantiems su ekonominiais sunkumais	24%	63%	13%	19%	74%	7%
Mokesčių sistema	21%	67%	12%	24%	69%	7%
Vartotojų apsauga	19%	66%	15%	24%	69%	7%
Moksliniai ir technologiniai tyrinėjimai	18%	66%	16%	18%	74%	8%
Konkurencija	17%	63%	20%	17%	73%	10%

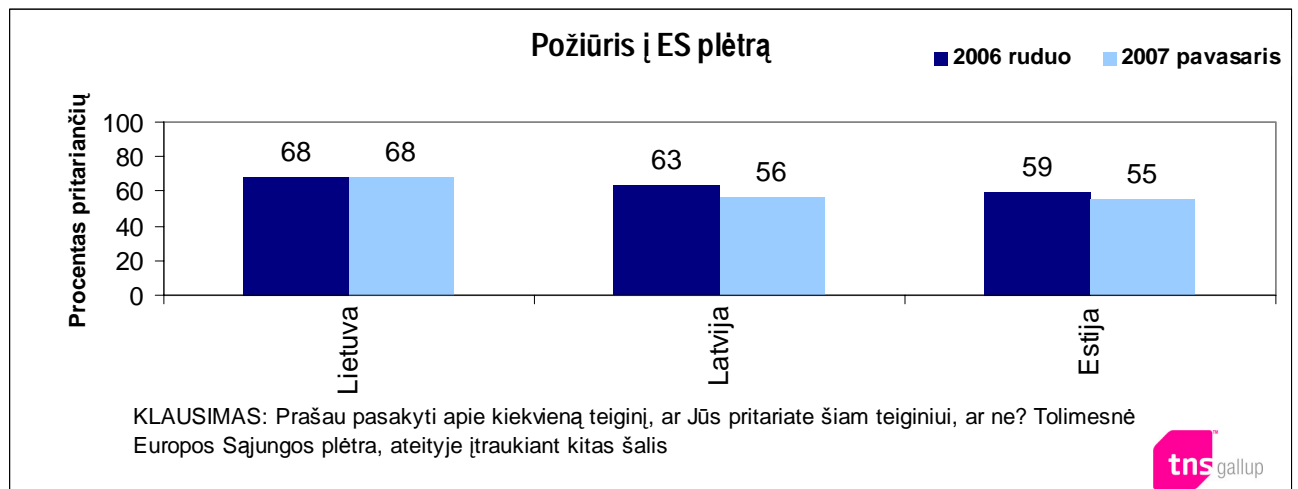
KLAUSIMAS: Kalbant tiksliau, ar manote, kad Lietuvoje žmonės yra gerai informuoti ar blogai informuoti apie priemones, kurių imamasi Europos Sąjungos lygiu šiose srityse?



## 6. Europos Sąjungos plėtra

Lietuvos gyventojai išlieka vieni palankiausiai Europos Sąjungoje nusiteikusiųjų tolesnės plėtros atžvilgiu: 68 procentai apklaustųjų palaiko naujų šalių priėmimą į ES, o ES vidurkis tėra 49 proc. Už Lietuvos gyventojus palankiau plėtros atžvilgiu nusiteikę tik Lenkijos gyventojai (76 proc. gyventojų nusiteikę pozityviai ES plėtros atžvilgiu).

11 diagrama



Palankiausiai plėtros atžvilgiu yra nusiteikę jaunesnio amžiaus respondentai (žr. 20 lentelę), tuo tarpu kitos demografinės grupės nesiskiria nuo bendro vidurkio.

**20 lentelė. Nuostatos dėl Europos Sąjungos plėtros.  
Lentelėje pateikiami palankiai nusiteikusiųjų procentai**

	Lietuva	ES - 27
Vvrai	70%	50%
Moterys	66%	48%
15-24	79%	60%
25-39	69%	55%
40-54	71%	49%
55+	59%	39%
Kaimiškos vietovės	72%	47%
Maži ir vidutiniai miesteliai	64%	48%
Dideli miestai	70%	53%

KLAUSIMAS: Prašau pasakyti apie kiekvieną teiginį, ar Jūs pritariate šiam teiginiui ar ne? Tolimesnė Europos Sąjungos plėtra, ateityje įtraukiant kitas šalis

Lietuviai yra vieni palankiausiai nusiteikę Europos Sąjungos plėtros atžvilgiu, tad ir vertindami prisijungimą prie ES išreiškia aiškią poziciją – 48 proc. lietuvių teigimu, prisijungimo prie ES įtaka šaliai yra pozityvi; taip mano 36 proc. latvių ir daugiau negu pusė estų. Latviai prisijungimą prie ES vertina negatyviausiai iš trijų Baltijos šalių gyventojų – trečdalio latvių manymu, prisijungimas prie ES padarė šaliai neigiamą įtaką.

<b>21 lentelė. Prisijungimo prie Europos Sąjungos įtaka šaliai</b>				
	<b>Lietuva</b>	<b>Latvija</b>	<b>Estija</b>	<b>ES 27</b>
Ji buvo tokia teigiama, kaip aš ir tikėjausi	28%	20%	29%	29%
Ji buvo teigiama, o aš nesitikėjau kad taip bus	20%	16%	27%	22%
Ji buvo tokia neigiama, kaip aš ir tikėjausi	7%	16%	7%	10%
Ji buvo neigiama, o aš nesitikėjau kad taip bus	4%	17%	6%	7%
Ji buvo nei teigiama, nei neigiama	33%	26%	26%	24%
N / N	8%	5%	5%	8%

*KLAUSIMAS: Mūsų šalis prisijungė prie Europos Sąjungos 2004 metais. Kalbant apie šio prisijungimo prie Europos Sąjungos įtaką šaliai, kuris iš šių geriausiai atspindi Jūsų požiūrį?*

## 7. Europa ir jos ateitis

### 7.1. Požiūris į Europos vienijimąsi

Tiek lietuvių, tiek kitų Europos Sąjungos šalių gyventojų nuomone, teigiamiausi Europos vienijimosi rezultatai yra laisvas žmonių, prekių ir paslaugų judėjimas ES viduje bei taika tarp valstybių narių – taip mano pusė ir daugiau visų apklaustųjų. Eurą kaip teigiamą vienijimosi rezultatą mini 22 proc. lietuvių bei 27 proc. kitų europiečių.

**22 lentelė. Teigiamiausi Europos vienijimosi rezultatai**

	Lietuva	ES - 27
Laisvas žmonių, prekių ir paslaugų judėjimas ES viduje	67%	62%
Taika tarp ES valstybių narių	50%	58%
Euras	22%	27%
Apsikeitimo studentais programos, tokios kaip ERASMUS	21%	19%
Bendra žemės ūkio politika	18%	10%
Nė viena	4%	8%
Kita	1%	1%
N/N	6%	4%

*KLAUSIMAS: Kurie iš šių, Jūsų manymu, yra teigiamiausi Europos vienijimosi rezultatai?*

Su pozityviais dalykais Lietuvos gyventojai sieja ir asociacijas su Romos sutarties sukaktimi – dažniausiai vilties, pasitenkinimo bei pasididžiavimo emocijas. Visgi apie pusė Lietuvos gyventojų neturi jokių asociacijų su šia sukaktimi.

ES piliečiai vidutiniškai palyginti su lietuviais turi gerokai daugiau tiek pozityvių, tiek negatyvių asociacijų: nors su viltimi šią sutartį sieja 10 p.p. daugiau ES piliečių, 12 p.p. daugiau jų ši sukaktis kelia nerimo ir 8 p.p. daugiau - nusivylimo jausmus.

**23 lentelė. Asociacijos su Romos sutarties sukaktimi**

	Lietuva	ES - 27
Viltis	39%	49%
Pasitenkinimas	20%	27%
Pasididžiavimas	14%	17%
Nerimas	8%	20%
Liūdesys	3%	6%
Nusivylimas	2%	10%
Niekas	51%	36%
N/N	9%	6%

*KLAUSIMAS: Šiais metais mes švenčiame Romos sutarties 50-ąsias metines, kuri žymi Europos Sąjungos, kokia yra dabar, sukūrimo pradžią. Kurie žodžiai Jums pirmiausia ateina į galvą, kai galvojate apie šias metines?*

Lietuvos gyventojų požiūriu, labiausiai bendruomenės jausmą tarp ES piliečių kuria ekonomika, kultūra, kalbos, visuotinio gerbūvio valstybė bei išradimai, mokslas ir technologijos. ES piliečių nuomonė šiek tiek kitokia: jų manymu, tokį jausmą labiausiai kuria ekonomika bei kultūra, istorija, vertybės bei sportas. Įdomu pastebėti, jog lietuviai dažniau negu visi ES piliečiai akcentuoja ekonomiką bei visuotinio gerbūvio valstybę, o rečiau – istorijos, vertybių įtaką.

<b>24 lentelė. Bendruomenės jausmas tarp ES piliečių</b>		
	<b>Lietuva</b>	<b>ES - 27</b>
Ekonomika	45%	27%
Kultūra	27%	27%
Kalbos	21%	17%
Visuotinio gerbūvio valstybė	19%	12%
Išradimai, mokslas ir technologijos	18%	14%
Sportas	17%	20%
Religija	16%	13%
Istorija	15%	21%
Vertybės	15%	20%
Geografija	15%	16%
Teisės aktai	14%	12%
Solidarumas su skurdesniais regionais	12%	17%
Nė vienas iš šių	2%	3%
Niekas, tokio jausmo nėra	1%	4%
Kitas	1%	1%
N/N	3%	5%

*KLAUSIMAS: Jūsų manymu, kurie iš šių dalykų labiausiai kuria bendruomenės jausmą tarp Europos Sąjungos piliečių?*

## 7.2. Požiūris į Europos bei Europos Sąjungos ateitį

Didžioji dauguma lietuvių bei kitų ES šalių gyventojų yra optimistiškai nusiteikę, vertindami Europos Sąjungos ateitį. Lietuviai palankiau nei ES vidurkis vertinantys ES, taip pat išreiškia pozityvesnes negu kitų europiečių nuostatas ir Sąjungos ateities atžvilgiu.

<b>25 lentelė. Požiūris į Europos ateitį</b>		
	<b>Lietuva</b>	<b>ES - 27</b>
Optimistiškai nusiteikęs	74%	69%
Pesimistiškai nusiteikęs	18%	24%
N/N	8%	7%

*KLAUSIMAS: Ar Jūs esate labai optimistiškai, gana optimistiškai, gana pesimistiškai ar labai pesimistiškai nusiteikęs dėl Europos Sąjungos ateities?*

Šiek tiek optimistiškiau į Europos Sąjungos ateitį žiūri jauniausi Lietuvos bei kitų ES šalių gyventojai, kitų demografinių grupių vertinimai mažai skiriasi nuo vidurkio.

<b>26 lentelė. Požiūris į Europos ateitį. Lentelėje pateikiami optimistiškai nusiteikusiųjų procentai</b>		
	<b>Lietuva</b>	<b>ES - 27</b>
Vyrai	76%	70%
Moterys	73%	67%
15-24	88%	77%
25-39	78%	72%
40-54	68%	68%
55+	68%	63%
Kaimiškos vietovės	73%	67%
Maži ir vidutiniai miesteliai	73%	69%
Dideli miestai	76%	71%

*KLAUSIMAS: Ar Jūs esate labai optimistiškai, gana optimistiškai, gana pesimistiškai ar labai pesimistiškai nusiteikęs dėl Europos Sąjungos ateities?*

Pusės ir daugiau Lietuvos bei kitų Europos Sąjungos šalių gyventojų manymu, po 50 metų ES valiuta euras bus galingesnis už dolerį, ES turės savo kariuomenę, taps pirmaujančia diplomatine jėga pasaulyje bei turės savo prezidentą.

Įdomu, kad lietuviai dažniau negu kiti europiečiai įsitikinę, jog ES ateityje turės galingesnę už dolerį eurą bei turės savo kariuomenę – tokias nuostatas išreiškė atitinkamai 68 proc. ir 65 proc. lietuvių bei 61 proc. ir 56 proc. kitų ES šalių gyventojų.

<b>27 lentelė. Europos Sąjungos ateities pokyčiai</b>						
	<b>Lietuva</b>			<b>ES - 27</b>		
	Tikriausiai taip	Tikriausiai ne	N/N	Tikriausiai taip	Tikriausiai ne	N/N
Turėdama eurą, turės galingesnę valiutą už dolerį	68%	14%	18%	61%	22%	17%
Turės savo kariuomenę	65%	18%	17%	56%	26%	18%
Bus pirmaujanti diplomatinė jėga pasaulyje	57%	21%	22%	61%	22%	17%
Turės savo prezidentą, tiesiogiai renkamą Europos piliečių	49%	30%	21%	51%	30%	19%
Bus tik antraeilė ekonominė jėga	27%	46%	27%	31%	49%	20%

*KLAUSIMAS: Prašau man pasakyti apie kiekvieną iš šių, ar Jūsų manymu, po 50 metų Europos Sąjunga...?*

Lietuvos gyventojų nuomone, labiausiai Europos Sąjungą ateityje galėtų sustiprinti kova su nusikalstamumu (kaip jau buvo minėta, nusikalstamumo problema lietuviams yra aktualiausia), socialinių bei energetikos klausimų sprendimas, o mažiausiai svarbos lietuviai suteikia kultūros politikai, solidarumui su skurdesniais regionais bei Europos gynybos politikai. **Visų europiečių nuomonė panaši į lietuvių – jiems aktualiausi dalykai, kurie galėtų sustiprinti Sąjungą, taipogi yra kova su nusikalstamumu bei socialinių ir energetikos klausimų sprendimas, tačiau europiečiai taip pat skiria didelį dėmesį aplinkos bei imigracijos klausimams.**

Prognozuodami ES ateitį, Lietuvos gyventojai dažniau negu kiti ES šalių piliečiai akcentuoja kovos su nusikalstamumu, socialinių klausimų, Europos užsienio politikos, vidaus rinkos svarbą ir rečiau mini tokias sritis kaip imigracija, aplinka bei solidarumas su skurdesniais regionais.

<b>28 lentelė. Europos Sąjungą stiprinsiantys veiksniai</b>		
	<b>Lietuva</b>	<b>ES - 27</b>
Kova su nusikalstamumu	42%	33%
Socialiniai klausimai	40%	25%
Energetikos klausimai	27%	25%
Europos užsienio politika	22%	16%
Imigracijos klausimai	21%	29%
Vidaus rinka	20%	13%
Europos švietimo politika	14%	14%
Aplinkos klausimai	13%	34%
Moksliniai tyrimai	13%	13%
Europos gynybos politika	12%	12%
Solidarumas su skurdesniais regionais	11%	17%
Kultūros politika	6%	8%
Nė vienas iš šių	2%	2%
Kitas	2%	1%
N/N	3%	6%

*KLAUSIMAS: Pastaraisiais metais Europos vienijimasis buvo sutelktas ties įvairiais klausimais. Jūsų manymu, kuriuos aspektus Europos institucijos turėtų pabrėžti ateinančiais metais, kad ateityje Europos Sąjunga būtų stipresnė?*

## 8. Asmens duomenų apsauga

Daugiau negu pusės Lietuvos, Latvijos ir Estijos gyventojų teigimu šalies įstatymai neapsaugo asmens duomenų, kuriuos renka privačios bendrovės, naudojimo. Estijos gyventojai visgi yra arčiausiai ES vidurkio – 47 proc. visų ES piliečių ir 54 proc. estų manymu, toks asmens duomenų naudojimas nėra apsaugotas šalies įstatymų.

<b>29 lentelė. Asmens duomenų apsauga</b>				
	<b>Lietuva</b>	<b>Latvija</b>	<b>Estija</b>	<b>ES - 27</b>
Gera apsauga	25%	26%	33%	40%
Neapsaugo	60%	63%	54%	47%
N/N	15%	11%	13%	13%

*KLAUSIMAS: Privačios bendrovės, tokios kaip oro linijų bendrovės, bankai, viešbučiai, telekomunikacijų teikėjai ar automobilių nuomos bendrovės, renka asmens duomenis komerciniams tikslams. Jūsų manymu, kaip gerai Lietuvos įstatymai apsaugo tokių duomenų naudojimą?*

Panašų požiūrį Lietuvos, Latvijos ir Estijos gyventojai išreiškė ir paklausti apie tai, kiek jie yra informuoti apie asmens duomenų apsaugos taisykles ir reikalavimus savo šalyje – 75 proc. lietuvių, 74 proc. latvių bei 64 proc. estų teigia nesijaučiantys apie tai informuoti, kai tuo tarpu ES vidurkis yra 60 proc.

<b>30 lentelė. Informuotumas apie asmens duomenų apsaugos taisykles ir reikalavimus</b>				
	<b>Lietuva</b>	<b>Latvija</b>	<b>Estija</b>	<b>ES - 27</b>
Gera informuotas	21%	22%	33%	36%
Neinformuotas	75%	74%	64%	60%
N/N	4%	4%	3%	4%

*KLAUSIMAS: Kalbant bendrai, kiek informuotas Jūs esate apie piliečių asmens duomenų apsaugos taisykles ir reikalavimus Lietuvoje?*



Lietuvos ir Latvijos požiūriai į teisėsaugos institucijoms suteikiamą prieigą prie asmens duomenų yra labai panašūs - panašios dalys gyventojų mano, kad tai yra ir nepateisinamas įsibrovimas į piliečių asmeninius reikalus, ir, palyginti su nauda, tik mažas nepatogumas (žr. 31 lentelę).

Į visų ES piliečių nuomonę labiausiai panaši Estijos gyventojų nuomonė – didesnės dalies gyventojų teigimu, kad teisėsaugos institucijoms suteikiama prieiga prie asmens duomenų yra tik mažas nepatogumas, lyginant su gaunama nauda.

<b>31 lentelė. Požiūris į teisėsaugos institucijoms suteikiamą prieigą prie asmens duomenų</b>				
	<b>Lietuva</b>	<b>Latvija</b>	<b>Estija</b>	<b>ES - 27</b>
Tai nepateisinamas įsibrovimas į piliečių asmeninius reikalus	32%	34%	26%	26%
Lyginant su nauda, tai tik mažas nepatogumas	38%	38%	48%	44%
Tai visiškai joks įsibrovimas	13%	18%	16%	19%
N/N	17%	10%	10%	11%

*KLAUSIMAS: Kalbant apie teisėsaugos institucijoms suteikiamą prieigą prie asmens duomenų kovos su nusikalstamumu ir terorizmu tikslams, kuris iš šių teiginių geriausiai atspindi Jūsų požiūrį?*

## 9. Statistinė informacija

Apie pusę ir daugiau Lietuvos, Latvijos, Estijos bei visos ES piliečių mano, jog šalyje politiniai sprendimai yra priimami remiantis statistine informacija.

Įdomu pastebėti, jog visgi oficialiąja statistika nepasitiki šiek tiek daugiau Lietuvos, Latvijos ir visų ES šalių gyventojų negu kad yra manančiųjų, jog šalyje politiniai sprendimai yra priimami remiantis statistine informacija – pavyzdžiui, 56 proc. lietuvių tiki, jog politiniai sprendimai priimami remiantis statistika, o statistika pasitiki 54 proc. gyventojų (žr. 32 ir 33 lenteles). Šis skirtumas ypač ryškus Latvijos ir visų ES šalių atveju - 49 proc. latvių mano, jog politiniai sprendimai priimami remiantis statistika, o statistika pasitiki 44 proc. jų; 62 proc. ES piliečių teigimu, statistika remiamasi sprendžiant politinius klausimus, tuo tarpu ta pačia oficialiąja statistika pasitiki 46 proc. gyventojų

<b>32 lentelė. Politinių sprendimų priėmimas remiantis statistine informacija</b>				
	<b>Lietuva</b>	<b>Latvija</b>	<b>Estija</b>	<b>ES - 27</b>
Taip	56%	49%	61%	62%
Ne	29%	40%	28%	26%
N/N	15%	11%	11%	12%

*KLAUSIMAS: Kai kurie žmonės sako, kad statistinė informacija vaidina svarbų vaidmenį priimant verslo, viešuosius bei politinius sprendimus. Ar Jūs asmeniškai manote, kad Lietuvoje politiniai sprendimai yra priimami remiantis statistine informacija?*

<b>33 lentelė. Pasitikėjimas oficialiąja statistika</b>				
	<b>Lietuva</b>	<b>Latvija</b>	<b>Estija</b>	<b>ES - 27</b>
Linkęs pasitikėti	54%	44%	60%	46%
Nelinkęs pasitikėti	36%	49%	32%	45%
N/N	10%	7%	8%	9%

*KLAUSIMAS: Kiek Jūs asmeniškai pasitikite oficialiąja statistika Lietuvoje, pavyzdžiui, bedarbystės, infliacijos ar ekonomikos augimo statistika? Ar Jūs linkęs pasitikėti šia oficialiąja statistika, ar linkęs ją nepasitikėti?*

## Priedas Nr. 1. Techninė informacija

**Between the 10<sup>th</sup> of April and the 15<sup>th</sup> of May 2007, TNS Opinion & Social, a consortium created between Taylor Nelson Sofres and EOS Gallup Europe, carried out wave 67.2 of the EUROBAROMETER, on request of the EUROPEAN COMMISSION, Directorate General Communication, "Public Opinion and Media Monitoring".**

The STANDARD EUROBAROMETER 67.2 is part of wave 67.2 and covers the population of the respective nationalities of the European Union Member States, resident in each of the Member States and aged 15 years and over. The STANDARD EUROBAROMETER 67.2 has also been conducted in the two candidate countries (Croatia and Turkey) and in the Turkish Cypriot Community. In these countries, the survey covers the national population of citizens and the population of citizens of all the European Union Member States that are residents in these countries and have a sufficient command of the national languages to answer the questionnaire. The basic sample design applied in all states is a multi-stage, random (probability) one. In each country, a number of sampling points was drawn with probability proportional to population size (for a total coverage of the country) and to population density.

In order to do so, the sampling points were drawn systematically from each of the "administrative regional units", after stratification by individual unit and type of area. They thus represent the whole territory of the countries surveyed according to the EUROSTAT NUTS II (or equivalent) and according to the distribution of the resident population of the respective nationalities in terms of metropolitan, urban and rural areas. In each of the selected sampling points, a starting address was drawn, at random. Further addresses (every Nth address) were selected by standard "random route" procedures, from the initial address. In each household, the respondent was drawn, at random (following the "closest birthday rule"). All interviews were conducted face-to-face in people's homes and in the appropriate national language. As far as the data capture is concerned, CAPI (*Computer Assisted Personal Interview*) was used in those countries where this technique was available.

ABBREVIATIONS	COUNTRIES	INSTITUTES	N° INTERVIEWS	FIELDWORK DATES		POPULATION 15+
BE	Belgium	TNS Dimarso	1011	11/04/2007	07/05/2007	8.650.994
BG	Bulgaria	TNS BBSS	1039	13/04/2007	26/04/2007	6.671.699
CZ	Czech Rep.	TNS Aisa	1043	13/04/2007	04/05/2007	8.571.710
DK	Denmark	TNS Gallup DK	1002	10/04/2007	14/05/2007	4.411.580
DE	Germany	TNS Infratest	1513	10/04/2007	09/05/2007	64.361.608
EE	Estonia	TNS Emor	1005	16/04/2007	14/05/2007	887.094
EL	Greece	TNS ICAP	1000	10/04/2007	08/05/2007	8.693.566
ES	Spain	TNS Demoscopia	1000	10/04/2007	10/05/2007	37.024.972
FR	France	TNS Sofres	1013	10/04/2007	08/05/2007	44.010.619
IE	Ireland	TNS MRBI	1000	10/04/2007	10/05/2007	3.089.775
IT	Italy	TNS Abacus	1010	10/04/2007	08/05/2007	48.892.559
CY	Rep. of Cyprus	Synovate	502	11/04/2007	07/05/2007	596.752
CY(tcc)	Turkish Cypriot Community	KADEM	500	10/04/2007	06/05/2007	157.101
LV	Latvia	TNS Latvia	1013	13/04/2007	15/05/2007	1.418.596
LT	Lithuania	TNS Gallup Lithuania	1018	10/04/2007	05/05/2007	2.803.661
LU	Luxembourg	TNS ILReS	511	10/04/2007	07/05/2007	374.097
HU	Hungary	TNS Hungary	1006	12/04/2007	10/05/2007	8.503.379
MT	Malta	MISCO	500	10/04/2007	30/04/2007	321.114
NL	Netherlands	TNS NIPO	1009	10/04/2007	10/05/2007	13.030.000
AT	Austria	Österreichisches Gallup-Institut	1011	10/04/2007	01/05/2007	6.848.736
PL	Poland	TNS OBOP	1000	10/04/2007	02/05/2007	31.967.880
PT	Portugal	TNS EUROTESTE	1011	14/04/2007	07/05/2007	8.080.915
RO	Romania	TNS CSOP	1019	10/04/2007	08/05/2007	18.173.179
SI	Slovenia	RM PLUS	1013	10/04/2007	09/05/2007	1.720.137
SK	Slovakia	TNS AISA SK	1106	13/04/2007	01/05/2007	4.316.438
FI	Finland	TNS Gallup Oy	1038	16/04/2007	09/05/2007	4.348.676
SE	Sweden	TNS GALLUP	1005	10/04/2007	10/05/2007	7.486.976
UK	United Kingdom	TNS UK	1319	10/04/2007	07/05/2007	47.685.578
HR	Croatia	Puls	1000	10/04/2007	07/05/2007	3.722.800
TR	Turkey	TNS Piar	1005	10/04/2007	10/05/2007	47.583.830
TOTAL			29222	10/04/2007	15/05/2007	444.406.021

For each country a comparison between the sample and the universe was carried out. The Universe description was derived from Eurostat population data or from national statistics offices. For all countries surveyed, a national weighting procedure, using marginal and intercellular weighting, was carried out based on this Universe description. In all countries, gender, age, region and size of locality were introduced in the iteration procedure. For international weighting (i.e. EU averages), TNS Opinion & Social applies the official population figures as provided by EUROSTAT or national statistic offices. The total population figures for input in this post-weighting procedure are listed above.

Readers are reminded that survey results are estimations, the accuracy of which, everything being equal, rests upon the sample size and upon the observed percentage. With samples of about 1,000 interviews, the real percentages vary within the following confidence limits:

<b>Observed percentages</b>	10% or 90%	20% or 80%	30% or 70%	40% or 60%	50%
<b>Confidence limits</b>	± 1.9 points	± 2.5 points	± 2.7 points	± 3.0 points	± 3.1 points

## **Priedas Nr. 2. Klausimynas**

<b>A</b>	TNS Gallup tyrimo numeris <b>(101-105)</b> <div style="border: 1px solid black; width: 100px; height: 15px; margin: 2px 0;"></div>
	EB67.1 A
<b>B</b>	Šalies kodas <b>(106-107)</b> <div style="border: 1px solid black; width: 60px; height: 15px; margin: 2px 0;"></div>
	EB67.1 B
<b>C</b>	Tyrimo numeris <b>(108-110)</b> <div style="border: 1px solid black; width: 80px; height: 15px; margin: 2px 0;"></div>
	EB67.1 C
<b>D</b>	Interviu numeris <b>(111-116)</b> <div style="border: 1px solid black; width: 150px; height: 15px; margin: 2px 0;"></div>
	EB67.1 D
<b>E</b>	Padalintas klausimas <div style="display: flex; justify-content: space-between; align-items: flex-end; margin-top: 10px;"> <div style="width: 70%;"> <div style="border: 1px solid black; width: 100%; height: 15px; margin-bottom: 2px;"></div> <div style="border: 1px solid black; width: 100%; height: 15px;"></div> </div> <div style="width: 25%; text-align: center;"> <b>(117)</b>  1 2 </div> </div>
	EB66.1 E

28 PUNKTĄ KLAUSTI TIK TURKIJOJE

29 PUNKTĄ KLAUSTI TIK KROATIJOJE

30 PUNKTĄ KLAUSTI TIK KIPRO TURKŲ BENDRUOMENĖS

31 PUNKTĄ KLAUSTI TIK BUVUSIOJE JUGOSLAVIJOS RESPUBLIKOJE MAKEDONIJOJE

Q1 Kokia Jūsų pilietybė? Nurodykite valstybes (-ę), kurių piliečiais esate.

(GALIMI KELI ATSAKYMAI)

	(138-170)
Belgija	1,
Danija	2,
Vokietija	3,
Graikija	4,
Ispanija	5,
Prancūzija	6,
Airija	7,
Italija	8,
Liuksemburgas	9,
Olandija	10,
Portugalija	11,
Jungtinė Karalystė (Didžioji Britanija, Šiaurės Airija)	12,
Austrija	13,
Švedija	14,
Suomija	15,
Kipro Respublika	16,
Čekijos Respublika	17,
Estija	18,
Vengrija	19,
Latvija	20,
Lietuva	21,
Malta	22,
Lenkija	23,
Slovakija	24,
Slovėnija	25,
Bulgarija	26,
Rumunija	27,
Kitos valstybės	32,
N / N	33,

EB67.1 Q1 KRYPTIS PAKEISTA (FILTRAS PAKEISTAS)

JEI „KITOS VALSTYBĖS“ ARBA N/N, NUTRAUKTI INTERVIU



KLAUSIMUS QA KLAUSTI ES27 + TR + HR + CY(tcc) + FYROM
---

QA1	Kai susitinkate su draugais, ar Jūs kalbate apie politiką dažnai, kartais, niekada ?
-----	--

(191)

Dažnai	1
Kartais	2
Niekada	3
N/N	4

EB66.1 QA1
------------

QA2	Ar turėdamas (a) tvirtą nuomonę koku nors klausimu, Jūs stengiatės įtikinti savo draugus, gimines ar bendradarbius savo nuomonės teisingumu? Ar Jūs tai darote ...?
-----	---

(SKAITYTI)
------------

(192)

Dažnai	1
Kartais	2
Retai	3
Niekada	4
N/N	5

EB66.1 QA2
------------

QA3	Apskritai Jūs esate labai patenkintas (a), labiau patenkintas (a), labiau nepatenkintas (a) ar visiškai nepatenkintas (a) gyvenimu, kurį dabar gyvenate?
-----	--

(SKAITYTI)
------------

(193)

Labai patenkintas (a)	1
Labiau patenkintas (a)	2
Labiau nepatenkintas (a)	3
Visiškai nepatenkintas (a)	4
N/N	5

EB66.1 QA3
------------

QA4: NEKLAUSTI PUNKTŲ 2 IR 5 CY (tcc) - PUNKTUS 3 IR 6 KLAUSTI TIK CY (tcc)

QA4	Kokius lūkesčius Jūs siejate su artimiausiais 12 mėnesių: ar artimiausi 12 mėnesių, Jūsų manymu, bus geresni, blogesni ar tokie pat, kalbant apie ...?
-----	--

	(SKAITYTI)	Geresni	Blogesni	Tokie patys	N / N
(194)	1 Jūsų gyvenimą apskritai	1	2	3	4
(195)	2 Ekonominę padėtį Lietuvoje	1	2	3	4
(197)	4 Jūsų namų ūkio finansinę padėtį	1	2	3	4
(198)	5 Įsidarbinimo galimybes Lietuvoje	1	2	3	4
(200)	7 Jūsų asmenines galimybes rasti darbą	1	2	3	4
(201)	8 Ekonominę padėtį ES	1	2	3	4

EB66.3 QA12 KRYPTIS PAKEISTA

QA5	Lyginant su tuo, kas buvo prieš penkerius metus, Jūsų dabartinė padėtis: pagerėjo, nepakito ar pablogėjo?
-----	---

(202)

Pagerėjo	1
Nepakito	2
Pablogėjo	3
N / N	4

EB66.3 QA13

QA6	O kalbant apie artimiausius penkerius metus, Jūsų manymu, Jūsų asmeninė padėtis: pagerės, nepakis ar pablogės?
-----	--

(203)

Pagerės	1
Nepakis	2
Pablogės	3
N / N	4

EB66.3 QA14

NEKLAUSTI KLAUSIMŲ NUO QA7a IKI QA7c CY (tcc) - CY (tcc) KLAUSTI QA7d

QA7a	Kalbant apie kiekvieną iš šių sričių, ar Jūs galėtumėte pasakyti, kad padėtis Lietuvoje yra geresnė ar blogesnė, lyginant su Europos Sąjungos šalių vidurkiu?
------	---

(RODYTI KORTELĘ SU SKALE - VIENAS ATSAKYMAS EILUTĖJE)

	(SKAITYTI - KEISTI EILIŠKUMĄ)	Dau g gere snė	Šiek tie gere snė	Šiek tie blog esnė	Nea bejot inai blog esnė	Toki a pati (NE SKAI TYTI )	N / N
--	-------------------------------	-------------------------	----------------------------	-----------------------------	--------------------------------------	---	-------

(204)	1	Ekonomikos padėtis Lietuvoje	1	2	3	4	5	6
(205)	2	Darbo rinkos padėtis Lietuvoje	1	2	3	4	5	6
(206)	3	Pragyvenimo išlaidos Lietuvoje	1	2	3	4	5	6
(207)	4	Energijos kainos Lietuvoje	1	2	3	4	5	6

EB65.2 QC2 KRYPTIS PAKEISTA

--

QA7b	O kiekvienoje iš šių sričių, ar Jūs galėtumėte pasakyti, kad padėtis Lietuvoje yra geresnė ar blogesnė, lyginant su Europos Sąjungos šalių vidurkiu?
------	--

(RODYTI KORTELĘ SU SKALE - VIENAS ATSAKYMAS EILUTĖJE)

	(SKAITYTI - KEISTI EILIŠKUMĄ)	Dau g gere snė	Šiek tie gere snė	Šiek tie blog esnė	Nea bejot inai blog esnė	Toki a pati (NE SKAI TYTI )	N / N
--	-------------------------------	-------------------------	----------------------------	-----------------------------	--------------------------------------	---	-------

(208)	1	Sveikatos priežiūros sistema Lietuvoje	1	2	3	4	5	6
(209)	2	Aprūpinimas pensijomis Lietuvoje	1	2	3	4	5	6
(210)	3	Socialinio gerbūvio padėtis Lietuvoje	1	2	3	4	5	6

EB65.2 QC2 KRYPTIS PAKEISTA

--

--

QA7c	O kiekvienoje iš šių sričių, ar Jūs galėtumėte pasakyti, kad padėtis Lietuvoje yra geresnė ar blogesnė, lyginant su Europos Sąjungos šalių vidurkiu?
------	--

(RODYTI KORTELĘ SU SKALE - VIENAS ATSAKYMAS EILUTĖJE)
---

	(SKAITYTI - KEISTI EILIŠKUMĄ)	Dau g gere snė	Šiek tie gere snė	Šiek tie blog esnė	Nea bejot inai blog esnė	Toki a pati (NE SKAI TYTI )	N / N
--	-------------------------------	-------------------------	----------------------------	-----------------------------	--------------------------------------	---	-------

(211)	1	Švietimo sistema Lietuvoje	1	2	3	4	5	6
(212)	2	Gyvenimo kokybė Lietuvoje	1	2	3	4	5	6
(213)	3	Viešasis transportas Lietuvoje	1	2	3	4	5	6
(214)	4	Aplinkos padėtis Lietuvoje	1	2	3	4	5	6
(215)	5	Užsienio kalbų mokėjimas Lietuvoje	1	2	3	4	5	6

EB65.2 QC2 KRYPTIS PAKEISTA
-----------------------------

KLAUSIMUS NUO QA7d IKI QA7f KLAUSTI TIK CY (tcc) - KITŲ KLAUSTI QA8
---

KLAUSTI VISŲ
--------------

QA8	Prašau pasakyti apie kiekvieną iš šių žodžių, ar jie labai gerai, gana gerai, gana blogai ar labai blogai apibūdina tai, ką Jūs galbūt galvojate apie Europos Sąjungą?
-----	--

(RODYTI KORTELĘ SU SKALE - VIENAS ATSAKYMAS EILUTĖJE)
---

	(SKAITYTI)	Labai gerai apibūdina	Gana gerai apibūdina	Prastai apibūdina	Labai blogai apibūdina	N/N
--	------------	--------------------------	-------------------------	----------------------	------------------------------	-----

(228)	1	Moderni	1	2	3	4	5
(229)	2	Demokratiška	1	2	3	4	5
(230)	3	Sauganti	1	2	3	4	5
(231)	4	Neveiksminga	1	2	3	4	5
(232)	5	Technokratinė	1	2	3	4	5

EB65.1 QA9
------------

NEKLAUSTI KLAUSIMŲ QA9a IR QA10a TR, HR, FYROM IR CY (TCC) - FYROM, TR IR HR  
KLAUSTI QA9b - CY (TCC) KLAUSTI QA9c

QA9a Apskritai kalbant, ar Jūsų manymu, narystė Europos Sąjungoje Lietuvai yra ...?

(SKAITYTI)

(233)

Teigiamas dalykas	1
Neigiamas dalykas	2
Nei teigiamas, nei neigiamas	3
N/N	4

EB66.1 QA7a (FILTRAS PAKEISTAS)

QA10a Atsižvelgiant į visas aplinkybes, ar, Jūsų manymu, narystė Europos Sąjungoje Lietuvai yra naudinga ar ne?

(234)

Taip, naudinga	1
Ne, nenaudinga	2
N/N	3

EB66.1 QA8a (FILTRAS PAKEISTAS)

KLAUSTI VISŲ

QA11 Apskritai kalbant, Europos Sąjunga Jums sukuria labai teigiamą, greičiau teigiamą, neutralų, greičiau neigiamą ar labai neigiamą įvaizdį?

(239)

Labai teigiamą	1
Gana teigiamą	2
Neutralų	3
Gana neigiamą	4
Labai neigiamą	5
N/N	6

EB66.1 QA10

QA12	Ką Jums asmeniškai reiškia Europos Sąjunga?
------	---

(RODYTI KORTELE - SKAITYTI – GALIMI KELI ATSAKYMAI - KEISTI SKAITYMO TVARKĄ IŠ VIRŠAUS | APAČIA / IŠ APAČIOS | VIRŠŲ)

(240-255)

Taika	1,
Ekonominę gerovę	2,
Demokratiją	3,
Socialinę apsaugą	4,
Laisvę keliauti, studijuoti ir dirbti bet kur ES	5,
Kultūros įvairovę	6,
Svaresnį žodį pasaulyje	7,
Eurą	8,
Nedarbą	9,
Biurokratiją	10,
Pinigų švaistymą	11,
Mūsų kultūros savitumo praradimą	12,
Daugiau nusikaltimų	13,
Nepakankamą išorinių sienų kontrolę	14,
Kita (NESKAITYTI)	15,
N/N	16,

EB65.2 QA14

QA13	Ar Jūs esate girdėjęs/usi apie?
------	---------------------------------

	(SKAITYTI)	TAIP	NE	N / N
(256)	1 Europos Parlamentą	1	2	3
(257)	2 Europos Komisiją	1	2	3
(258)	3 Europos Sąjungos Tarybą	1	2	3
(259)	4 Europos Centrinį Banką	1	2	3

EB66.1 QA18 KRYPTIS PAKEISTA

QA14	Prašau pasakyti apie kiekvieną iš šių institucijų, ar ji vaidina svarbų vaidmenį ar nesvarbų Europos Sąjungos veikloje?
------	---

	(SKAITYTI)	Svarbų vaidmenį	Nesvarbų vaidmenį	N/N
(260)	1 Europos Parlamentas	1	2	3
(261)	2 Europos Komisija	1	2	3
(262)	3 Europos Sąjungos Taryba	1	2	3
(263)	4 Europos Centrinis Bankas	1	2	3

EB65.2 QA24

QA15	Prašau pasakyti apie kiekvieną instituciją, ar Jūs linkę/usi ja pasitikėti, ar ne?			
------	--	--	--	--

	(SKAITYTI)	Linkę pasitikėti	Linkę nepasitikėti	N/N
--	------------	------------------	--------------------	-----

(264)	1	Europos Parlamentu	1	2	3
(265)	2	Europos Komisija	1	2	3
(266)	3	Europos Sąjungos Taryba	1	2	3
(267)	4	Europos Centrinis Bankas	1	2	3

EB66.1 QA19 KRYPTIS PAKEISTA
------------------------------

QA16: NEKLAUSTI PUNKTŲ 5 IR 6 CY (tcc)
--

QA16	Norėčiau Jums užduoti klausimą apie tai, kiek Jūs pasitikite tam tikromis institucijomis. Prašau pasakyti apie kiekvieną iš šių institucijų, ar Jūs linkę ja pasitikėti, ar linkę nepasitikėti?			
------	---	--	--	--

	(SKAITYTI)	Linkę pasitikėti	Linkę nepasitikėti	N/N
--	------------	------------------	--------------------	-----

(268)	1	Spauda	1	2	3
(269)	2	Radijai	1	2	3
(270)	3	Televizija	1	2	3
(271)	4	Internetas	1	2	3
(272)	5	Lietuvos Vyriausybė	1	2	3
(273)	6	Lietuvos Respublikos Seimas	1	2	3
(274)	7	Europos Sąjunga	1	2	3

EB66.1 QA6 KRYPTIS PAKEISTA
-----------------------------

QA17: NEKLAUSTI PUNKTO 2 BG IR RO - PUNKTŲ 3 KLAUSTI TIK RO IR BG
---

QA17	Prašau pasakyti apie kiekvieną teiginį apie Europos Sąjungą, ar jis, Jūsų manymu, yra teisingas ar klaidingas?			
------	--	--	--	--

	(SKAITYTI)	Teisingas	Klaidingas	N/N
--	------------	-----------	------------	-----

(275)	1	Europos Sąjungą šiuo metu sudaro penkiolika valstybių narių	1	2	3
(276)	2	Europos Parlamento narius tiesiogiai renka ES piliečiai	1	2	3
(278)	4	Kas šešis mėnesius vis kita valstybė narė perima pirmininkavimą Europos Sąjungos Tarybai	1	2	3

EB66.1 QA20 KRYPTIS PAKEISTA
------------------------------

NEKLAUSTI KLAUSIMO QA18a CY (TCC) - CY (TCC) KLAUSTI QA18b

QA18a Kokios dvi svarbiausios problemos šiuo metu aktualiausios Lietuvai?

(RODYTI KORTELĘ – SKAITYTI - NE DAUGIAU 2 ATSAKYMŲ)

(279-294)

Nusikalstamumas	1,
Ekonominė padėtis	2,
Kylančios kainos / infliacija	3,
Mokesčių sistema	4,
Nedarbas	5,
Terorizmas	6,
Krašto apsauga / Užsienio politika	7,
Aprūpinimas būstu	8,
Imigracija	9,
Sveikatos priežiūros sistema	10,
Švietimo sistema	11,
Pensijos	12,
Aplinkos apsauga	13,
Klausimai, susiję su energetika	14,
Kita (NESKAITYTI)	15,
N/N	16,

EB66.1 QA23 (FILTRAS PAKEISTAS)

KLAUSIMĄ QA18b KLAUSTI TIK CY (TCC) - KITŲ KLAUSTI QA19

KLAUSTI VISŲ

QA19 Kiek Jūs sutinkate ar nesutinkate su šiuo teiginiu: kiekvienas Europos sprendimas turėtų būti priimamas derybų keliu, kuriose būtų atsižvelgiama į kiekvienos valstybės narės nacionalinės vyriausybės nuomonę.

(SKAITYTI - TIK VIENAS ATSAKYMAS)

(311)

Visiškai sutinkate	1
Linkęs sutikti	2
Linkęs nesutikti	3
Visiškai nesutinkate	4
N / N	5

NAUJAS



NEKLAUSTI KLAUSIMO QA20a CY (TCC) - CY (TCC) KLAUSTI QA20b

QA20a	Prašau pasakyti apie kiekvieną iš šių sričių, ar sprendimus šioje srityje turėtų priimti Lietuvos valdžia, ar kartu su Europos Sąjunga?
-------	---

	(SKAITYTI - KEISTI EILIŠKUMĄ)	Lietuvos valdžia	Kartu su Europos Sąjunga	N/N
--	-------------------------------	------------------	--------------------------	-----

(312)	1	Kova su nusikalstamumu	1	2	3
(313)	2	Mokesčių sistema	1	2	3
(314)	3	Kova su nedarbu	1	2	3
(315)	4	Kova su terorizmu	1	2	3
(316)	5	Krašto apsauga ir užsienio politika	1	2	3
(317)	6	Imigracija	1	2	3
(318)	7	Švietimo sistema	1	2	3
(319)	8	Pensijos	1	2	3
(320)	9	Aplinkos apsauga	1	2	3
(321)	10	Sveikatos ir socialinė apsauga	1	2	3
(322)	11	Žemės ūkis ir žuvininkystė	1	2	3
(323)	12	Vartotojų apsauga	1	2	3
(324)	13	Moksliniai ir technologiniai tyrinėjimai	1	2	3
(325)	14	Parama regionams, susiduriantiems su ekonominiais sunkumais	1	2	3
(326)	15	Energetika	1	2	3
(327)	16	Konkurencija	1	2	3
(328)	17	Transportas	1	2	3
(329)	18	Ekonomika	1	2	3

EB66.1 QA24

KLAUSIMĄ QA20b KLAUSTI TIK CY (TCC) - KITŲ KLAUSTI QA21

KLAUSTI VISŲ

QA21 Kalbant apie „DVIEJŲ GREIČIŲ EUROPOS“ idėją, kuriam iš šių teiginių Jūs asmeniškai teikiate pirmenybę?

(RODYTI KORTELE - SKAITYTI)

(348)

Kad tos šalys, kurios yra pasirengusios sustiprinti bendrosios Europos politikos vystymą tam tikrose svarbiose srityse, turėtų tai daryti nelaukdamos kitų

1

Arba kad tos šalys, kurios yra pasirengusios sustiprinti bendrosios Europos politikos vystymą tam tikrose svarbiose srityse, turėtų palaukti kol visos Europos Sąjungos valstybės narės būtų tam pasirengusios

2

N / N

3

EB42 Q59 KRYPTIS PAKEISTA

KLAUSIMUS NUO QA22 IKI QA24 KLAUSTI TIK ES27

KLAUSIMUS NUO QA22a IKI QA24a KLAUSTI PADALINTOS GRUPĖS A - KITŲ KLAUSTI QA22b

QA22a Apskritai kalbant, ar manote, kad Lietuvoje žmonės yra gerai informuoti apie Europos politinius reikalus?

(SKAITYTI - TIK VIENAS ATSAKYMAS)

(349)

Labai gerai informuoti

1

Gana gerai informuoti

2

Nelabai gerai informuoti

3

Visiškai neinformuoti

4

N / N

5

NAUJAS

--

QA23a	Kalbant tiksliau, ar manote, kad Lietuvoje žmonės yra gerai informuoti ar blogai informuoti apie priemones, kurių imamasi Europos Sąjungos lygiu šiose srityse?
-------	---

--

	(SKAITYTI - KEISTI EILIŠKUMĄ)	Žmonės gerai informuoti	Žmonės blogai informuoti	N / N
(350)	1 Kova su nusikalstamumu	1	2	3
(351)	2 Mokesčių sistema	1	2	3
(352)	3 Kova su nedarbu	1	2	3
(353)	4 Kova su terorizmu	1	2	3
(354)	5 Krašto apsauga ir užsienio reikalai	1	2	3
(355)	6 Imigracija	1	2	3
(356)	7 Aplinkos apsauga	1	2	3
(357)	8 Sveikatos ir socialinė apsauga	1	2	3
(358)	9 Žemės ūkis ir žuvininkystė	1	2	3
(359)	10 Vartotojų apsauga	1	2	3
(360)	11 Moksliniai ir technologiniai tyrinėjimai	1	2	3
(361)	12 Parama regionams, susiduriantiems su ekonominiais sunkumais	1	2	3
(362)	13 Energetika	1	2	3
(363)	14 Konkurencija	1	2	3
(364)	15 Transportas	1	2	3
(365)	16 Ekonomika	1	2	3

NAUJAS
--------

--

QA24a	Ir apskritai, ar manote, kad Lietuvoje žmonės yra gerai informuoti ar blogai informuoti apie priemones, kurių imamasi kitose Europos Sąjungos valstybėse narėse susidūrus su šiais klausimais?
-------	--

(SKAITYTI - TIK VIENAS ATSAKYMAS)
-----------------------------------

	(366)
Labai gerai informuoti	1
Gana gerai informuoti	2
Nelabai gerai informuoti	3
Visiškai neinformuoti	4
N / N	5

NAUJAS
--------

KLAUSIMUS NUO QA22b IKI QA24b KLAUSTI PADALINTOS GRUPĖS A - KITŲ KLAUSTI QA25

QA22b	Apskritai kalbant, ar manote, kad Jūs esate gerai informuotas apie Europos politinius reikalus?
-------	---

(SKAITYTI - TIK VIENAS ATSAKYMAS)

(367)

Labai gerai informuotas	1
Gana gerai informuotas	2
Nelabai gerai informuotas	3
Visiškai neinformuotas	4
N / N	5

NAUJAS

QA23b	Kalbant tiksliau, ar manote, kad Jūs esate gerai informuotas ar blogai informuotas apie priemones, kurių imamasi Europos Sąjungos lygiu šiose srityse?
-------	--

	(SKAITYTI - KEISTI EILIŠKUMA)	Jūs esate gerai informuotas	Jūs esate blogai informuotas	N / N
--	-------------------------------	-----------------------------	------------------------------	-------

(368)	1	Kova su nusikalstamumu	1	2	3
(369)	2	Mokesčių sistema	1	2	3
(370)	3	Kova su nedarbu	1	2	3
(371)	4	Kova su terorizmu	1	2	3
(372)	5	Krašto apsauga ir užsienio reikalai	1	2	3
(373)	6	Imigracija	1	2	3
(374)	7	Aplinkos apsauga	1	2	3
(375)	8	Sveikatos ir socialinė apsauga	1	2	3
(376)	9	Žemės ūkis ir žuvininkystė	1	2	3
(377)	10	Vartotojų apsauga	1	2	3
(378)	11	Moksliniai ir technologiniai tyrinėjimai	1	2	3
(379)	12	Parama regionams, susiduriantiems su ekonominiais sunkumais	1	2	3
(380)	13	Energetika	1	2	3
(381)	14	Konkurencija	1	2	3
(382)	15	Transportas	1	2	3
(383)	16	Ekonomika	1	2	3

NAUJAS

--

QA24b	O ar manote, kad Jūs esate gerai informuotas ar blogai informuotas apie priemones, kurių imamasi kitose Europos Sąjungos valstybėse narėse susidūrus su šiais klausimais?
-------	---

(SKAITYTI - TIK VIENAS ATSAKYMAS)
-----------------------------------

(384)

Labai gerai informuotas	1
Gana gerai informuotas	2
Nelabai gerai informuotas	3
Visiškai neinformuotas	4
N / N	5

NAUJAS
--------

KLAUSTI VISŲ
--------------

QA25	Kuriais iš šių šaltinių Jūs naudojotės, kai ieškote informacijos apie Europos Sąjungą, jos politiką, institucijas? O kuriais dar?
------	---

(RODYTI KORTELĘ – SKAITYTI - GALIMI KELI ATSAKYMAI)
---

(385-396)

Dalyvavimas konferencijose, pokalbiuose, susitikimuose	1,
Diskusijos su giminėmis, draugais, kolegomis	2,
Dienraščiai	3,
Kiti laikraščiai, žurnalai	4,
Televizija	5,
Radijas	6,
Internetas	7,
Knygos, brošiūros, informaciniai lankstinukai	8,
Telefonas (informacinės linijos, Europe Direct ir pan.)	9,
Niekada neieškau tokios informacijos, nesidomiu (NESKAITYTI)	10,
Kita (NESKAITYTI)	11,
N/N	12,

EB65.2 QA20
-------------

KLAUSIMĄ QA26a KLAUSTI TIK ES15 - 10 NAUJŲ VALSTYBIŲ NARIŲ KLAUSTI QA26b - KITŲ KLAUSTI QA27

KLAUSIMĄ QA26b KLAUSTI TIK 10 NAUJŲ VALSTYBIŲ NARIŲ - KITŲ KLAUSTI QA27

QA26b	Mūsų šalis prisijungė prie Europos Sąjungos 2004 metais. Kalbant apie šio prisijungimo prie Europos Sąjungos įtaką Lietuvai, kuris iš šių geriausiai atspindi Jūsų požiūrį?
-------	---

(RODYTI KORTELĘ - SKAITYTI - TIK VIENAS ATSAKYMAS)

(398)

Ji buvo tokia teigiama, kaip aš ir tikėjausi	1
Ji buvo teigiama, o aš nesitikėjau kad taip bus	2
Ji buvo tokia neigiama, kaip aš ir tikėjausi	3
Ji buvo neigiama, o aš nesitikėjau kad taip bus	4
Ji buvo nei teigiama, nei neigiama	5
N / N	6

NAUJAS

KLAUSTI VISŲ

QA27	Prašau pasakyti apie kiekvieną teiginį, ar Jūs pritariate šiam teiginiui ar ne?
------	---

	(SKAITYTI - ROTUOTI)	UŽ	PRIEŠ	N/N
(399)	1 Europos pinigų sąjunga su bendra valiuta euru	1	2	3
(400)	2 Bendra Europos Sąjungos šalių narių užsienio politika kitų šalių atžvilgiu	1	2	3
(401)	3 Bendra gynybos ir saugumo politika tarp Europos Sąjungos šalių narių	1	2	3
(402)	4 Tolimesnė Europos Sąjungos plėtra, ateityje įtraukiant kitas šalis	1	2	3
(403)	5 Konstitucija Europos Sąjungai	1	2	3
(404)	6 Spartesnis Europos kūrimo tempas vienoje grupėje šalių, nei kitose šalyse	1	2	3
(405)	7 Mokinių mokymas, kaip dirba Europos Sąjungos institucijos	1	2	3

EB66.1 QA25 (PUNKTAI 1-6) - EB64.2 QA32 (PUNKTAS 7) - KRYPTIS PAKEISTA

QA28	Prašau pasakyti, ar kiekvienas šis pavadinimas Jums skamba labai teigiamai, gana teigiamai, gana neigiamai ar labai neigiamai.
------	--

(RODYTI KORTELĘ SU SKALE – VIENAS ATSAKYMAS EILUTĖJE)

	(SKAITYTI - KEISTI EILIŠKUMĄ)	Labai teigiamai	Gana teigiamai	Gana neigiamai	Labai neigiamai	N/N
(406)	1 Įmonė	1	2	3	4	5
(407)	2 Visuotinio gerbūvio valstybė	1	2	3	4	5
(408)	3 Konkurencingumas	1	2	3	4	5
(409)	4 Laisva prekyba	1	2	3	4	5
(410)	5 Protekcionizmas	1	2	3	4	5
(411)	6 Globalizacija	1	2	3	4	5
(412)	7 Liberalizacija	1	2	3	4	5
(413)	8 Profesinė sąjunga	1	2	3	4	5
(414)	9 Reformos	1	2	3	4	5
(415)	10 Viešasis administravimas	1	2	3	4	5
(416)	11 Lankstumas	1	2	3	4	5

EB65.2 QA36 KRYPTIS PAKEISTA

KLAUSIMO QA29a NEKLAUSTI CY (TCC) - CY (TCC) KLAUSTI QA29b

QA29a	Prekybos globalizacija turi daug įvairių pasekmių. Apie ką pirmiausiai pagalvojate išgirdęs (usi) žodį „globalizacija“ ?
-------	--

(SKAITYTI - TIK VIENAS ATSAKYMAS)

	(417)
Atsiveria naujos kitų rinkų galimybės Lietuvos įmonėms	1
Užsienio investicijos Lietuvoje	2
Kai kurių įmonių perkėlimas į tas šalis, kuriose darbo jėga yra pigesnė	3
Išaugusi konkurencija Lietuvos įmonėms	4
Kita (NESKAITYTI)	5
N/N	6

EB64.2 QA55

KLAUSIMĄ QA29b KLAUSTI TIK CY (TCC) - KITŲ KLAUSTI QA30a

KLAUSIMĄ QA30a KLAUSTI PADALINTOS GRUPĖS A - KITŲ KLAUSTI QA30b

QA30a Kiek Jūs sutinkate ar nesutinkate su šiuo teiginiu: Europos Sąjunga padeda apsaugoti mus nuo neigiamo globalizacijos poveikio?

(SKAITYTI – TIK VIENAS ATSAKYMAS)

(419)

Visiškai sutinkate	1
Linkęs sutikti	2
Linkęs nesutikti	3
Visiškai nesutinkate	4
N/N	5

EB66.1 QA45a

KLAUSIMĄ QA30b KLAUSTI PADALINTOS GRUPĖS B - KITŲ KLAUSTI QA31

QA30b Kiek Jūs sutinkate ar nesutinkate su šiuo teiginiu: Europos Sąjunga suteikia Europos piliečiams galimybę gauti daugiau naudos iš teigiamo globalizacijos poveikio?

(SKAITYTI - TIK VIENAS ATSAKYMAS)

(420)

Visiškai sutinkate	1
Linkęs sutikti	2
Linkęs nesutikti	3
Visiškai nesutinkate	4
N / N	5

EB66.1 QA45b



KLAUSTI VISŲ

QA31 Kalbant apie pasaulinį atšilimą, ar manote, kad tai yra klausimas, kurį Europos Sąjunga turėtų spręsti skubiai ar neskubiai? Europos Sąjunga turėtų jį spręsti...

(SKAITYTI - TIK VIENAS ATSAKYMAS)

(421)

Labai skubiai	1
Gana skubiai	2
Nelabai skubiai	3
Visiškai neskubiai	4
N / N	5

NAUJAS

QA32 Kalbant tiksliau, prašau pasakyti, kiek Jūs sutinkate ar nesutinkate su šiuo teiginiu apie klimato pokyčius: Europos Sąjunga turėtų skubiai taikyti naują politiką, kad šiltnamio dujų išskyrimas būtų sumažintas bent 20 % iki 2020 metų.

(SKAITYTI - TIK VIENAS ATSAKYMAS)

(422)

Visiškai sutinkate	1
Linkęs sutikti	2
Linkęs nesutikti	3
Visiškai nesutinkate	4
N / N	5

NAUJAS

QA33: NEKLAUSTI PUNKTO 2 CY (TCC) - PUNKTĄ 3 KLAUSTI TIK CY (TCC)

QA33 Žmonės gali jausti skirtingo stiprumo sąsajas su savo kaimu, miestu ar didmiesčiu, savo šalimi ar Europos Sąjunga. Prašau pasakyti, kiek Jūs jaučiatės susijęs su...?

(RODYTI KORTELE SU SKALE - VIENAS ATSAKYMAS EILUTĖJE)

	(SKAITYTI)	Labai susijęs	Pakankamai susijęs	Nelabai susijęs	Visiškai nesusijęs	N/N
--	------------	---------------	--------------------	-----------------	--------------------	-----

(423)

1	Savo miestu / kaimu	1	2	3	4	5
---	---------------------	---	---	---	---	---

(424)

2	Lietuva	1	2	3	4	5
---	---------	---	---	---	---	---

(426)

4	Europos Sąjunga	1	2	3	4	5
---	-----------------	---	---	---	---	---

EB67.1 QA14 (PUNKTAI 1-4 IR 6) - EB65.2 QA35 (PUNKTAS 5) - KRYPTIS PAKEISTA

KLAUSIMĄ QA34a KLAUSTI TIK ES27 - PUNKTĄ 10 KLAUSTI TIK ES15 - KITŲ KLAUSTI QA34b

QA34a	Prašau pasakyti apie kiekvieną teiginį, ar Jūs linkęs/usi su juo sutikti, ar linkęs/-usi nesutikti?
-------	---

	(SKAITYTI)	Linkęs sutikti	Linkęs nesutikti	N/N
--	------------	-------------------	---------------------	-----

(427)	1	Jaučiuosi saugiau, nes Lietuva yra ES narė	1	2	3
(428)	2	Aš manau, kad mes esame stabilesni ekonomiškai, kadangi Lietuva yra ES narė	1	2	3
(429)	3	Aš manau, kad mes esame stabilesni politiškai, kadangi Lietuva yra ES narė	1	2	3
(430)	4	Europos Sąjungoje atsižvelgiama į mano nuomonę	1	2	3
(431)	5	Aš suprantu, kaip veikia Europos Sąjunga	1	2	3
(432)	6	ES atsižvelgiama į Lietuvos nuomonę	1	2	3
(433)	7	Lietuva ateityje taps įtakingesnė Europos Sąjungoje	1	2	3
(434)	8	Europos Sąjunga gerai atsižvelgia į Lietuvos interesus	1	2	3
(435)	9	Didžiosios šalys turi didžiausią galią Europos Sąjungoje	1	2	3
(437)	11	Jaučiuosi labai įsitraukęs / -usi į Europos reikalus	1	2	3

EB66.1 QA12 (PUNKTAI 4, 5 IR 11) - EB65.2 QA15a (PUNKTAI 1-3 IR 7-9) - EB62.0 (PUNKTAI 6 IR 10) - (FILTRAS PAKEISTAS)

KLAUSTI VISŲ

QA35a Kas iš šių, Jūsų manymu, yra teigiamiausias Europos vienijimosi rezultatas?

QA35b O antras teigiamiausias rezultatas?

(RODYTI KORTELĘ - VIENAS ATSAKYMAS STULPELYJE)

(SKAITYTI)	(450)	(451)
	QA35a PIRMA	QA35b ANTRA
Taika tarp ES valstybių narių	1	1
Laisvas žmonių, prekių ir paslaugų judėjimas ES viduje	2	2
Euras	3	3
Apsikeitimo studentais programos, tokios kaip ERASMUS	4	4
Bendra žemės ūkio politika	5	5
Nė viena (NESKAITYTI)	6	6
Kita (NESKAITYTI)	7	7
N/N	8	8

EB65.1 QA12a&b KRYPTIS PAKEISTA

QA36a Šiais metais mes švenčiame Romos sutarties 50-ąsias metines, kuri žymi Europos Sąjungos, kokia yra dabar, sukūrimo pradžią. Kurie žodžiai Jums pirmiausia ateina į galvą, kai galvojate apie šias metines?

(RODYTI KORTELĘ - SKAITYTI - TIK VIENAS ATSAKYMAS)

	(452)
Viltis	1
Liūdesys	2
Pasididžiavimas	3
Nerimas	4
Pasitenkinimas	5
Nusivylimas	6
Niekas	7
N / N	8

NAUJAS

--

QA36b	Kokie dar?
-------	------------

(RODYTI KORTELĘ - SKAITYTI - NE DAUGIAU 2 ATSAKYMŲ)
---

(453-460)

Viltis	1,
Liūdesys	2,
Pasididžiavimas	3,
Nerimas	4,
Pasitenkinimas	5,
Nusivylimas	6,
Niekas	7,
N / N	8,

NAUJAS
--------

--

QA37	Ar Jūs esate labai optimistiškai, gana optimistiškai, gana pesimistiškai ar labai pesimistiškai nusiteikę dėl Europos Sąjungos ateities?
------	--

(TIK VIENAS ATSAKYMAS)
------------------------

(461)

Labai optimistiškai	1
Gana optimistiškai	2
Gana pesimistiškai	3
Labai pesimistiškai	4
N / N	5

NAUJAS
--------

--

QA38	Prašau man pasakyti apie kiekvieną iš šių, ar Jūsų manymu, po 50 metų Europos Sąjunga...?
------	---

--

	(SKAITYTI - KEISTI EILIŠKUMĄ)	Taip, galbūt	Ne, galbūt ne	N / N
(462)	1 Turės savo prezidentą, tiesiogiai renkamą Europos piliečių	1	2	3
(463)	2 Bus tik antraeilė ekonominė jėga	1	2	3
(464)	3 Turėdama eurą, turės galingesnę valiutą už dolerį	1	2	3
(465)	4 Bus pirmaujanti diplomatinė jėga pasaulyje	1	2	3
(466)	5 Turės savo kariuomenę	1	2	3

NAUJAS
--------

QA39	Europos Sąjunga jau turi sukūrusi bendrą saugumo ir užsienio politikos politiką bei Europos saugumo ir gynybos politiką. Šiuo metu svarstoma, kiek ši politika turėtų būti vystoma toliau. Ar Jūs linkęs/usi pritarti ar nepritarti kiekvienam iš šių teiginių?
------	---

	(SKAITYTI - KEISTI EILIŠKUMĄ)	Linkęs pritarti	Linkęs nepritarti	N/N
(467)	1 ES turėtų turėti savo užsienio reikalų ministrą, kuris galėtų pareikšti bendrąją Europos Sąjungos poziciją	1	2	3
(468)	2 ES užsienio politika turėtų būti nepriklausoma nuo Jungtinių Valstijų užsienio politikos	1	2	3
(469)	3 ES turėtų turėti bendrąją imigracijos politiką, taikomą žmonėms iš ne Europos Sąjungos šalių	1	2	3

EB65.2 QA32
-------------

--

QA40	Jūsų manymu, kurie iš šių dalykų labiausiai kuria bendruomenės jausmą tarp Europos Sąjungos piliečių?
------	---

(SKAITYTI - KEISTI EILIŠKUMĄ - NE DAUGIAU 3 ATSAKYMŲ)
---

	(470-485)
Istorija	1,
Religija	2,
Vertybės	3,
Geografija	4,
Kalbos	5,
Teisės aktai	6,
Sportas	7,
Išradimai, mokslas ir technologijos	8,
Ekonomika	9,
Visuotinio gerbūvio valstybė	10,
Solidarumas su skurdesniais regionais	11,
Kultūra	12,
Nė vienas iš šių (NESKAITYTI)	13,
Niekas, tokio jausmo nėra (NESKAITYTI)	14,
Kitas (NESKAITYTI)	15,
N / N	16,

NAUJAS
--------

--

QA41	Pastaraisiais metais Europos vienijimasis buvo sutelktas ties įvairiais klausimais. Jūsų manymu, kuriuos aspektus Europos institucijos turėtų pabrėžti ateinančiais metais, kad ateityje Europos Sąjunga būtų stipresnė?
------	--

(RODYTI KORTELĘ - SKAITYTI - KEISTI EILIŠKUMĄ - NE DAUGIAU 3 ATSAKYMŲ)
--

	(486-500)
Vidaus rinka	1,
Kultūros politika	2,
Europos užsienio politika	3,
Europos gynybos politika	4,
Imigracijos klausimai	5,
Europos švietimo politika	6,
Aplinkos klausimai	7,
Energetikos klausimai	8,
Solidarumas su skurdesniais regionais	9,
Moksliniai tyrimai	10,
Socialiniai klausimai	11,
Kova su nusikalstamumu	12,
Nė vienas iš šių (NESKAITYTI)	13,
Kitas (NESKAITYTI)	14,
N / N	15,

NAUJAS
--------

QA42	Ar Jūs esate kada nors matę šį simbolį?
------	---

(RODYTI EUROPOS SĄJUNGOS VĖLIAVA)

(501)

Taip	1
Ne	2
N/N	3

EB65.2 QA7

QA43: NEKLAUSTI PUNKTŲ 1, 3 IR 4 CY (TCC)

QA43	Šis simbolis – Europos Sąjungos vėliava. Perskaitysiu Jums keletą teiginių apie šią vėliavą. Pasakykite prašau, savo nuomonę apie kiekvieną iš šių teiginių, ar Jūs linkęs su juo sutikti ar nesutikti?
------	---

	(SKAITYTI)	Linkęs sutikti	Linkęs nesutikti	N/N
--	------------	-------------------	---------------------	-----

(502)	1	Ši vėliava yra tinkamas Europos simbolis	1	2	3
(503)	2	Ši vėliava reiškia kažką gero	1	2	3
(504)	3	Aš tapatinu save su šia vėliava	1	2	3
(505)	4	Ši vėliava turi būti matoma ant visų visuomeninių Lietuvos valstybės pastatų šalia nacionalinės vėliavos	1	2	3

EB65.2 QA9

KLAUSIMUS QA44a IR QA44b KLAUSTI TIK DE

KLAUSIMUS QA44c IR QA44d KLAUSTI TIK PT

KLAUSTI VISŲ

QA45 Jūsų manymu, ar kiekviena iš šių priemonių, kurių būtų galima imtis mokant mokinius ir studentus apie Europos Sąjungą, yra efektyvi ar neefektyvi?

	(SKAITYTI - KEISTI EILIŠKUMA)	Efektyvi	Neefektyvi	N / N
(510)	1 Bendras Europos istorijos vadovėlis, kuris bus duodamas visiems mokiniams ir studentams ES	1	2	3
(511)	2 Bendra Europos švietimo programa visiems Europos mokytojams	1	2	3
(512)	3 Kurti Europos mokyklas ir universitetus visose valstybėse narėse, kurie būtų sutelkti į Europos klausimus	1	2	3
(513)	4 Vystyti naujas ir stiprinti esamas mainų programas tarp Europos mokyklų bei universitetų	1	2	3

NAUJAS

KLAUSIMUS NUO QA46 IKI QA48 KLAUSTI TIK ES27 - KITŲ KLAUSTI QA49

QA46 Privačios bendrovės, tokios kaip oro linijų bendrovės, bankai, viešbučiai, telekomunikacijų teikėjai ar automobilių nuomos bendrovės, renka asmens duomenis komerciniams tikslams. Jūsų manymu, kaip gerai Lietuvos įstatymai apsaugo tokių duomenų naudojimą?

(SKAITYTI - TIK VIENAS ATSAKYMAS)

	(514)
Labai gerai apsaugo	1
Gana gerai apsaugo	2
Nelabai gerai apsaugo	3
Visiškai neapsaugo	4
N / N	5

NAUJAS



--

QA47	Kalbant bendrai, kiek informuotas Jūs esate apie piliečių asmens duomenų apsaugos taisykles ir reikalavimus Lietuvoje?
------	--

(SKAITYTI - TIK VIENAS ATSAKYMAS)
-----------------------------------

	(515)
Labai gerai informuotas	1
Gana gerai informuotas	2
Nelabai gerai informuotas	3
Visiškai neinformuotas	4
N / N	5

NAUJAS
--------

--

QA48	Kalbant apie teisėsaugos institucijoms suteikiamą prieigą prie asmens duomenų kovos su nusikalstamumu ir terorizmu tikslams, kuris iš šių teiginių geriausiai atspindi Jūsų požiūrį?
------	--

(SKAITYTI - TIK VIENAS ATSAKYMAS)
-----------------------------------

	(516)
Tai nepateisinamas įsibrovimas į piliečių asmeninius reikalus	1
Lyginant su nauda, tai tik mažas nepatogumas	2
Tai visiškai joks įsibrovimas	3
N / N	4

NAUJAS
--------

KLAUSTI VISŲ
--------------

QA49: NEKLAUSTI PUNKTO 1 CY (TCC) - PUNKTĄ 2 KLAUSTI TIK CY (TCC)
---

QA49	Kaip Jūs įvertintumėte esamą padėtį kiekvienoje iš šių sričių?
------	--

(RODYTI KORTELE SU SKALE - VIENAS ATSAKYMAS EILUTĖJE)
---

	(SKAITYTI)	Labai gera	Gana gera	Prasta	Labai bloga	NN
--	------------	------------	-----------	--------	-------------	----

(517)

(519)

1	Lietuvos ekonomikos padėtis	1	2	3	4	5
3	Jūsų finansinė padėtis	1	2	3	4	5

EB66.1 QA51 (PUNKTAS 1) - EB65.2 QC1 (PUNKTAS 2) - KRYPTIS PAKEISTA
---

KLAUSIMUS NUO QA50a IKI QA58 KLAUSTI TIK ES27 + HR + TR - KITŲ KLAUSTI DEMOGRAFINIŲ KLAUSIMŲ

KLAUSIMUS QA50a IR QA51a KLAUSTI PADALINTOS GRUPĖS A - KITŲ KLAUSTI QA50b

QA50a	Koks buvo oficialus ekonomikos augimo tempas (matuojamas pagal bendrąjį vidaus produktą) Lietuvoje 2006 metais? Galiu pasakyti, kad šis skaičius yra tarp -1 % ir 15 %.
-------	---

(ĮRAŠYTI - TIK VIENAS ATSAKYMAS) (JEI „N / N“, KODUOTI '99999')

**(520-524)**

--	--	--	--	--

NAUJAS

QA51a	Ar manote, kad 2006 m. Lietuvoje ekonomikos augimo tempas buvo didesnis, mažesnis ar lygus kaip ir 2005 m.?
-------	---

**(525)**

Didesnis	1
Mažesnis	2
Lygus	3
N / N	4

NAUJAS

KLAUSIMUS QA50b IR QA51b KLAUSTI PADALINTOS GRUPĖS B - KITŲ KLAUSTI QA52

QA50b	2005 metais oficialus ekonomikos augimo tempas (matuojamas pagal bendrąjį vidaus produktą) Lietuvoje buvo 7.6%. Koks buvo oficialus ekonomikos augimo tempas Lietuvoje 2006 metais? Galiu pasakyti, kad šis skaičius yra tarp -1% ir 15%.
-------	---

(ĮRAŠYTI - TIK VIENAS ATSAKYMAS) (JEI „N / N“, KODUOTI '99999')

**(526-530)**

--	--	--	--	--

NAUJAS

--

QA51b	Ar manote, kad 2007 m. Lietuvoje ekonomikos augimo tempas bus didesnis, mažesnis ar lygus kaip ir 2006 m.?
-------	--

--

	(531)
Didesnis	1
Mažesnis	2
Lygus	3
N / N	4

NAUJAS
--------

KLAUSTI VISŲ ES27 + HR + TR
-----------------------------

--

QA52	Koks buvo oficialus infliacijos lygis, t.y. lygis, kiek padidėjo ar sumažėjo vartojimo kainos, Lietuvoje 2006 metais? Galiu pasakyti, kad tikslus skaičius yra tarp -1% ir 20%.
------	---

(JRAŠYTI - TIK VIENAS ATSAKYMAS) (JEI „N / N“, KODUOTI '99999')
---

(532-536)

--	--	--	--	--

NAUJAS
--------

--

QA53	Ar manote, kad 2006 m. Lietuvoje infliacijos lygis buvo didesnis, mažesnis ar lygus kaip ir 2005 m.?
------	--

--

	(537)
Didesnis	1
Mažesnis	2
Lygus	3
N / N	4

NAUJAS
--------

--

QA54	Koks buvo oficialus bedarbystės lygis, t.y. procentas darbingų žmonių, neturinčių darbo, Lietuvoje 2006 metais? Galiu pasakyti, kad tikslus skaičius yra tarp 0 % ir 20 %.
------	--

(IRAŠYTI - TIK VIENAS ATSAKYMAS) (JEI „N / N“, KODUOTI '99999') (538-542)
--

--	--	--	--	--

NAUJAS
--------

--

QA55	Ar manote, kad 2006 m. Lietuvoje bedarbystės lygis buvo didesnis, mažesnis ar lygus kaip ir 2005 m.?
------	--

--

(543)

Didesnis	1
Mažesnis	2
Lygus	3
N / N	4

NAUJAS
--------

--

QA56	Kalbant apie ką tik aptartus ekonomikos rodiklius, ar Jūs sutinkate ar nesutinkate su šiuo teiginiu: „Būtina žinoti šiuos skaičius“?
------	--

(SKAITYTI)
------------

(544)

Visiškai sutinkate	1
Linkęs sutikti	2
Linkęs nesutikti	3
Visiškai nesutinkate	4
N / N	5

NAUJAS
--------

--

QA57	Kai kurie žmonės sako, kad statistinė informacija vaidina svarbų vaidmenį priimant verslo, viešuosius bei politinius sprendimus. Ar Jūs asmeniškai manote, kad Lietuvoje politiniai sprendimai yra priimami remiantis statistine informacija?
------	---

(SKAITYTI - TIK VIENAS ATSAKYMAS)
-----------------------------------

	(545)
Taip, tikrai	1
Taip, galbūt	2
Ne, galbūt ne	3
Ne, tikrai ne	4
N / N	5

NAUJAS
--------

--

QA58	Kiek Jūs asmeniškai pasitikite oficialiąja statistika Lietuvoje, pavyzdžiui, bedarbystės, infliacijos ar ekonomikos augimo statistika? Ar Jūs linkę pasitikėti šia oficialiąja statistika, ar linkę ja nepasitikėti?
------	--

(SKAITYTI)
------------

	(546)
Linkę pasitikėti	1
Linkę nepasitikėti	2
N / N	3

NAUJAS
--------

Dabar pereikime prie kitos temos.

KLAUSIMUS QB KLAUSTI TIK ES27 - KITŲ KLAUSTI DEMOGRAFINIŲ KLAUSIMŲ

QB1 Kuriomis iš šių su naujienomis susijusių temų Jūs labiausiai domitės...?

(RODYTI KORTELE - SKAITYTI - NE DAUGIAU 3 ATSAKYMŲ)

(567-574)

Politika	1,
Sportu	2,
Moksliniais tyrinėjimais	3,
Menu ir kultūra	4,
Ekonomika	5,
Pramogomis ir garsenybėmis	6,
Kita (NESKAITYTI)	7,
N / N	8,

NAUJAS

QB2 Ar Jūs labai domitės, pakankamai domitės, nelabai domitės ar visiškai nesidomite moksliniais tyrimais?

(575)

Labai domitės	1
Pakankamai domitės	2
Nelabai domitės	3
Visiškai nesidomite	4
N / N	5

NAUJAS

KLAUSIMĄ QB3 KLAUSTI JEI „DOMISI MOKSLINIAIS TYRIM AIS" KODAS 3 KLAUSIME  
QB1 - KITŲ KLAUSTI QB4

--

QB3	O kalbant tiksliau, kurių sričių naujienomis, susijusiomis su moksliniais tyrinėjimais, Jūs labiausiai domitės?
-----	---

(SKAITYTI - NE DAUGIAU 2 ATSAKYMŲ)

(576-584)

Medicinos	1,
Telekomunikacijų	2,
Kosmoso	3,
Aplinkos	4,
Informacinių technologijų	5,
Biologijos	6,
Energetikos	7,
Kita (NESKAITYTI)	8,
N / N	9,

NAUJAS

KLAUSTI VISŲ

--

QB4	Ar Jūs nuolat, kartais, beveik niekada ar niekada...?
-----	---

(RODYTI KORTELE SU SKALE - VIENAS ATSAKYMAS EILUTĖJE)

	(SKAITYTI)	Nuolat	Kartais	Beveik niekada	Niekada	N / N
(585)	1 Žiūrėte televizijos laidas apie mokslinius tyrimus	1	2	3	4	5
(586)	2 Klausotės radijo laidų apie mokslinius tyrimus	1	2	3	4	5
(587)	3 Perkate specializuotą spaudą apie mokslinius tyrimus	1	2	3	4	5
(588)	4 Internetė ieškote informacijos apie mokslinius tyrimus	1	2	3	4	5
(589)	5 Skaitote mokslinius straipsnius paprastuose laikraščiuose ir žurnaluose	1	2	3	4	5

NAUJAS

--

QB5	Kalbant bendrai, ar Jūs esate labai patenkintas, gana patenkintas, nelabai patenkintas ar visiškai nepatenkintas tuo, kaip žiniasklaida pateikia informaciją apie mokslinius tyrimus?
-----	---

--

	(590)
Labai patenkintas	1
Gana patenkintas	2
Nelabai patenkintas	3
Visiškai nepatenkintas	4
N / N	5

NAUJAS
--------

--

QB6	Ar manote, kad apskritai mokslinių tyrimų vieta žiniasklaidoje yra ...?
-----	---

(SKAITYTI)
------------

	(591)
Perdaug svarbi	1
Pakankama	2
Nepakankamai svarbi	3
N / N	4

NAUJAS
--------



--

QB7a	Prašau pasakyti, ar kiekvienas iš šių būdvardžių ar išsireiškimų labai gerai tinka, gana gerai tinka, nelabai tinka ar visiškai netinka apibūdinti informacijai, kurią žiniasklaida pateikia apie mokslinius tyrimus?
------	---

(RODYTI KORTELĘ SU SKALE - VIENAS ATSAKYMAS EILUTĖJE)
---

	(SKAITYTI)	Labai gerai tinka	Gana gerai tinka	Nelabai tinka	Visiškai netinka	N / N
(592)	1 Naudinga Jums	1	2	3	4	5
(593)	2 Sunku suprasti	1	2	3	4	5
(594)	3 Pramoginė	1	2	3	4	5
(595)	4 Apima pakankamai įvairių temų spektrą	1	2	3	4	5
(596)	5 Patikima	1	2	3	4	5
(597)	6 Objektyvi	1	2	3	4	5
(598)	7 Pakankamai vaizdinga	1	2	3	4	5
(599)	8 Perdaug nutolusi nuo Jūsų interesų	1	2	3	4	5

NAUJAS
--------

--

QB7b	Kai žiniasklaida pateikia naujieną apie mokslinius tyrimus, kas iš šių Jums svarbiausia?
------	--

(RODYTI KORTELĘ - SKAITYTI - NE DAUGIAU 3 ATSAKYMŲ)
---

	(600-611)
Jos naudingumas Jums	1,
Jos lengvumas suprasti	2,
Jos pramoginė vertė	3,
Jos tema	4,
Jos temų įvairovė	5,
Jos patikimumas	6,
Jos objektyvumas	7,
Jos vaizdinis patrauklumas	8,
Jos artimumas Jūsų interesams	9,
Kokiu laiku naujiena transliuojama	10,
Kita (NESKAITYTI)	11,
N / N	12,

NAUJAS
--------

--

QB8a	Kuriomis iš šių informacijos priemonių Jūs labiausiai pasitikite? Pirmiausia?
------	---

QB8b	O antroje vietoje?
------	--------------------

(RODYTI KORTELĘ - VIENAS ATSAKYMAS STULPELYJE)
--

(SKAITYTI - KEISTI EILIŠKUMA)	(612)	(613)
	QB8a PIRMIAUSIA	QB8b ANTROJE VIETOJE
Laikraščiai	1	1
Spausdinti žurnalai	2	2
Televizija	3	3
Radijas	4	4
Internetas	5	5
Kita (NESKAITYTI)	6	6
N / N	7	7

NAUJAS
--------

--

QB9a	O jei Jums reikėtų rinktis iš šių informacijos priemonių gauti informacijai apie mokslinius tyrinėjimus, kam Jūs teiktumėte pirmenybę? Pirmiausia?
------	--

QB9b	O antroje vietoje?
------	--------------------

(RODYTI KORTELĘ - VIENAS ATSAKYMAS STULPELYJE)
--

(SKAITYTI - KEISTI EILIŠKUMA)	(614-615)	(616-617)
	QB9a PIRMIAUSIA	QB9b ANTROJE VIETOJE
Tradiciniai televizijos kanalai	1	1
Teminiai televizijos kanalai	2	2
Interaktyvūs televizijos kanalai	3	3
Tradicinės interneto svetainės	4	4
Interaktyvios interneto svetainės, kuriose yra tinklaraščių bei enciklopedijų	5	5
Laidų / žinių siuntinukai (podcasts)	6	6
Informacija, siunčiama trumposiomis žinutėmis (SMS)	7	7
Radijas	8	8
Paprasta spauda	9	9
Specializuota spauda	10	10
Nė viena iš paminėtų (NESKAITYTI)	11	11
N / N	12	12

NAUJAS
--------

--

QB10	Ar manote, kad pateikdama mokslinę naujieną, žiniasklaida siūlo skirtingus požiūrius ta pačia tema?
------	---

(SKAITYTI)
------------

	(618)
Taip, dažniausiai	1
Taip, kartais	2
Retai	3
Niekada	4
N / N	5

NAUJAS
--------

--

QB11	Kalbant bendrai, Jūsų manymu, kas nusprendžia kaip naujienos, susijusios su moksliniais tyrimais, yra pateikiamos žiniasklaidoje?
------	---

(RODYTI KORTELĘ – SKAITYTI)
-----------------------------

	(619)
Žurnalistai	1
Mokslinė bendruomenė	2
Politikai	3
Verslo ar interesų grupės	4
Kita (NESKAITYTI)	5
N/N	6

NAUJAS
--------

--

QB12	Kada Jūs labiausiai norėtumėte žiūrėti televizijos laidas apie mokslinius tyrimus? Ar tai būtų...?
------	--

(RODYTI KORTELĘ - SKAITYTI - TIK VIENAS ATSAKYMAS)
--

	(620-621)
Tarp 7.00 ir 9.00 val. nuo pirmadienio iki penktadienio	1
Tarp 9.00 ir 18.00 val. nuo pirmadienio iki penktadienio	2
Tarp 18.00 ir 20.00 val. nuo pirmadienio iki penktadienio	3
Tarp 20.00 ir 22.00 val. nuo pirmadienio iki penktadienio	4
Po 22.00 val. nuo pirmadienio iki penktadienio	5
Tarp 7.00 ir 9.00 val. savaitgalį	6
Tarp 9.00 ir 18.00 val. savaitgalį	7
Tarp 18.00 ir 20.00 val. savaitgalį	8
Tarp 20.00 ir 22.00 val. savaitgalį	9
Po 22.00 val. savaitgalį	10
Niekada (NESKAITYTI)	11
N / N	12

NAUJAS
--------

--

QB13	Kuriai iš šių įvairių mokslinių tyrimų pateikimo per televiziją formų Jūs teikiate pirmenybę?
------	---

(SKAITYTI)
------------

	(622-623)
Dokumentiniai filmai	1
Televizijos serialai	2
Dokumentiniai-meniniai filmai (dokumentiniai filmai, pateikiami kaip televizijos vaidybiniai)	3
Mokomosios laidos	4
Debatai	5
Pramoginės laidos (viktorinos, šou, žaidimai ir t.t.)	6
Mokslininkų / tyrinėtojų biografijos	7
Animaciniai filmai	8
Nė viena (NESKAITYTI)	9
N / N	10

NAUJAS
--------

--

QB14	Tarkime, žiniasklaida organizuotų debatus mokslinių tyrimų tema, kuria Jūs domitės. Kuris iš šių teiginių geriausiai atitinka Jūsų nuomonę?
------	---

(SKAITYTI)
------------

	(624)
Jūs norėtumėte dalyvauti šiuose debatuose, nes tikite, kad galite kažką juose pasakyti	1
Debatuose turėtų dalyvauti tik mokslininkai ir kiti ekspertai, nes jų padėtis geriausiai leidžia apsisieisti nuomonėmis šiuo klausimu	2
Nė vienas iš šių (NESKAITYTI)	3
N/N	4

NAUJAS
--------

--

QB15	Kalbant bendrai, ar Jums labiau patiktų gauti...?
------	---

(SKAITYTI)
------------

	(625)
Trumpas naujienas apie mokslinius tyrimus reguliariai	1
Nuodugnią informaciją apie mokslinius tyrimus retkarčiais	2
Nė vieno iš šių (NESKAITYTI)	3
Tas pats (NESKAITYTI)	4
N / N	5

NAUJAS
--------

--

QB16	O ar Jums labiau patiktų, kad mokslo naujienos būtų pateikiamos tam skirtoje skiltyje spaudoje, ar kad būtų paskleistos per visą laikraštį / žurnalą, ar kad būtų įtrauktos į Jūsų mėgstamiausią naujienų skiltį?
------	---

(SKAITYTI)
------------

	(626)
Tam skirtoje skiltyje	1
Paskleistos per visą laikraštį / žurnalą	2
Įtrauktos į Jūsų mėgstamiausią naujienų skiltį	3
Nei viena, nei kita (NESKAITYTI)	4
N / N	5

NAUJAS
--------

--

QB17	Ar labiau norėtumėte, kad mokslinę informaciją Jums pateiktų žurnalistai, ar mokslininkai?
------	--

(SKAITYTI)
------------

	(627)
Žurnalistai	1
Mokslininkai	2
Žurnalistai ir mokslininkai kartu (NESKAITYTI)	3
Tas pats (NESKAITYTI)	4
N / N	5

NAUJAS
--------

KLAUSIMĄ QB18 KLAUSTI JEI „ŽURNALISTAI" KODAS 1 KLAUSIME QB17 - KITŲ  
KLAUSTI QB19

--

QB18 Kokios yra pagrindinės priežastys, kodėl Jūs norėtumėte, kad mokslinę informaciją Jums  
pateiktų žurnalistai? Todėl, kad tai...

(SKAITYTI - NE DAUGIAU 3 ATSAKYMŲ)

(628-636)

Objektyviau	1,
Tiksliau	2,
Lengviau suprasti	3,
Ivairiau	4,
Patikimiau	5,
Naudingiau Jūsų kasdieniam gyvenimui	6,
Naujau	7,
Kita (NESKAITYTI - PATIKSLINTI)	8,
N / N	9,

NAUJAS

KLAUSIMĄ QB19 KLAUSTI JEI „MOKSLININKAI" KODAS 2 KLAUSIME QB17 - KITŲ  
KLAUSTI QB20

--

QB19 Kokios yra pagrindinės priežastys, kodėl Jūs norėtumėte, kad mokslinę informaciją Jums  
pateiktų mokslininkai? Todėl, kad tai yra...

(SKAITYTI - NE DAUGIAU 3 ATSAKYMŲ)

(637-645)

Objektyviau	1,
Tiksliau	2,
Lengviau suprasti	3,
Ivairiau	4,
Patikimiau	5,
Naudingiau Jūsų kasdieniam gyvenimui	6,
Naujau	7,
Kita (NESKAITYTI - PATIKSLINTI)	8,
N / N	9,

NAUJAS

KLAUSTI VISŲ

QB20 Ar manote, kad apskritai tyrinėtojų ir mokslininkų vieta žiniasklaidoje yra...?

(SKAITYTI)

(646)

Perdaug svarbi	1
Pakankama	2
Nepakankamai svarbi	3
N / N	4

NAUJAS

QB21 Jūsų manymu, „Europos moksliniai tyrimai“ yra...?

(SKAITYTI)

(647)

Moksliniai tyrimai, kuriuos finansuoja Europos Sąjunga	1
Moksliniai tyrimai, kurių automatiškai nefinansuoja Europos Sąjunga, bet kurie atliekami Europoje	2
N / N	3

NAUJAS

QB22 Ar Jums susidarė įspūdis, kad žiniasklaida dažniau pristato...?

(SKAITYTI)

(648)

Mokslinius tyrimus, atliekamus mūsų šalyje	1
Europos mokslinius tyrimus	2
Mokslinius tyrimus, atliekamus už ES ribų (pvz. Amerikos, Japonijos, Kinijos, Indijos ar Rusijos mokslinius tyrimus)	3
Nė vienas (NESKAITYTI)	4
N / N	5

NAUJAS

DEMOGRAFINIAI DUOMENYS

D1 Politikoje kalbama apie „kairiuosius“ ir „dešiniuosius“. Kaip Jūs įvertintume savo pažiūras šioje skalėje?

(RODYTI KORTELĘ) - (INT.: NEPASAKINĖTI – JEIGU RESPONDENTAS ABEJOJA, KLAUSTI DAR KARTĄ)

(669-670)

1	2	3	4	5	6	7	8	9	10
Kairė									Dešinė
1	2	3	4	5	6	7	8	9	10

Atsisakė (NESKAITYTI)

11

N / N

12

EB67.1 D1

NĖRA KLAUSIMŲ NUO D2 IKI D6

D7 Jūsų dabartinė šeimyninė padėtis

(RODYTI KORTELĘ – SKAITYTI - TIK VIENAS ATSAKYMAS)

(671-672)

Vedęs/ištekėjusi	1
Vedęs/ištekėjusi antrą kartą	2
Nevedęs/netekėjusi, gyvenate kartu su partneriu	3
Nevedęs/netekėjusi, niekada negyvenote su partneriu	4
Nevedęs/netekėjusi, anksčiau gyvenote su partneriu, o dabar gyvenate vienas/-a	5
Išsiskyręs/išsiskyrusi	6
Gyvenate atskirai	7
Našlys/našlė	8
Kita (NESKAITYTI)	9
Atsisakė (NESKAITYTI)	10

EB67.1 D7

D8 Kiek Jums buvo metų, kai Jūs baigėte mokytis dieniniame skyriuje?

(INT.:JEIGU „TEBESIMOKO“ KODUOTI '00' - JEIGU „NESIMOKĖ“ KODUOTI '01' - JEIGU „ATSIKAKĖ“ KODUOTI '98' - JEIGU „N / N“ KODUOTI '99')

(673-674)

--	--

EB67.1 D8



NĖRA KLAUSIMO D9
------------------

D10	Lytis
-----	-------

(675)

Vyras
-------

1

Moteris
---------

2

EB67.1 D10
------------

D11	Kiek Jums metų?
-----	-----------------

(676-677)

--	--

EB67.1 D11
------------

NĖRA KLAUSIMŲ NUO D12 IKI D14

D15b KLAUSIMĄ KLAUSTI TIK TŲ, KURIE DABARTINIŲ METU NEDIRBA JOKIO APMOKAMO DARBO, KODAI 1 - 4 D15.a KLAUSIME.

D15a Kuo Jūs dabar užsiimate?

D15b Ar anksčiau Jūs dirbote apmokamą darbą? Koks buvo Jūsų paskutinis užsiėmimas?

	(678-679)	(680-681)
	D15a	D15b
	DABARTINIS	PASKUTINIS
NEDIRBA		
Prižiūri namus, apsiperka (namų šeimininkė) arba be jokio užsiėmimo, nedirba	1	
Studentas	2	
Bedarbis ar laikinai nedirbantis	3	
Pensininkas ar nedarbingas dėl ligos, invalidumo	4	
INDIVIDUALI VEIKLA (pats sau darbdavys)		
Ūkininkas	5	5
Žvejys	6	6
Individualiai dirbantis specialistas (teisininkas, privačios praktikos gydytojas, buhalteris, architektas ir pan.)	7	7
Parduotuvės savininkas, amatininkas, kita individuali veikla	8	8
Verslininkas, įmonės savininkas (vienas ar su partneriais)	9	9
SAMDOMAS DARBUOTOJAS		
Samdomas specialistas (gydytojas, teisininkas, buhalteris, architektas)	10	10
Aukščiausio lygio vadovas, direktorius (vadovaujantys direktoriai, generaliniai direktoriai, kiti direktoriai)	11	11
Vidurinės grandies vadovas, kiti vadovai (skyriaus vadovas, jaunesnysis vadybininkas, mokytojas, techninis darbuotojas)	12	12
Samdomas darbuotojas, daugiausiai dirbantis biure	13	13
Samdomas darbuotojas, daugiausiai keliaujantis (vairuotojas, prekybos agentas)	14	14
Samdomas darbuotojas, dirbantis ne biure, o paslaugų sferoje (ligoninė, viešasis maitinimas, policininkas, gaisrininkas)	15	15
Brigadininkas, meistras (prižiūrintis kitus)	16	16
Kvalifikuotas darbininkas	17	17
Nekvalifikuotas darbininkas	18	18
Niekada nedirbo jokio apmokamo darbo		19

EB67.1 D15a D15b

NĖRA KLAUSIMŲ NUO D16 IKI D24

D25 Jūs gyvenate ... ?

(SKAITYTI)

(682)

Kaimo vietovėje, vieniemyje	1
Mažame miestelyje ar vidutinio dydžio mieste	2
Dideliame mieste	3
N / N	4

EB67.1 D25

NĖRA KLAUSIMŲ NUO D26 IKI D39

D40a Gal galėtumėte pasakyti, kiek žmonių, 15 metų ir vyresnių, įskaitant ir Jus, gyvena Jūsų namų ūkyje?

(INT.: SKAITYTI - ĮRAŠYTI)

(683-684)

--	--

EB67.1 D40a

D40b Kiek vaikų, jaunesnių nei 10 metų gyvena Jūsų namų ūkyje?

(INT.: SKAITYTI - ĮRAŠYTI)

(685-686)

--	--

EB67.1 D40b

D40c Kiek vaikų, kurių amžius nuo 10 iki 14 metų, gyvena Jūsų namų ūkyje?

(INT.: SKAITYTI - ĮRAŠYTI)

(687-688)

--	--

EB67.1 D40c

D41 Jūs gimėte ... ..?

(RODYTI KORTELE; SKAITYTI-TIK VIENAS ATSAKYMAS)

(689)

Lietuvoje	1
Kitoje Europos Sąjungos valstybėje narėje	2
Europoje, bet valstybėje, kuri nėra Europos Sąjungos narė	3
Azijoje, Afrikoje ar Lotynų Amerikoje	4
Šiaurės Amerikoje, Japonijoje ar Okeanijoje	5
Atsisakė (NESKAITYTI)	6

EB67.1 D41

D42	Kuri iš pateiktų situacijų yra labiausiai tinkama Jums?
-----	---

(RODYTI KORTELĘ – SKAITYTI - TIK VIENAS ATSAKYMAS)

(690)

Jūsų motina ir tėvas gimė Lietuvoje	1
Vienas iš Jūsų tėvų gimė Lietuvoje, o kitas gimė kitoje ES valstybėje narėje	2
Jūsų tėvas ir motina gimė kitoje ES valstybėje narėje	3
Vienas iš tėvų gimė Lietuvoje, o kitas gimė už ES ribų	4
Jūsų tėvas ir motina gimė už ES ribų	5
N/N (NESKAITYTI)	6

EB67.1 D42

D43a	Ar turite fiksuoto ryšio telefoną savo namų ūkyje?
------	--

D43b	Ar Jūs turite asmeninį mobilaus ryšio telefoną?
------	---

(691)

(692)

	D43a	D43b
	Fiksuoto ryšio	Mobilaus ryšio
Taip	1	1
Ne	2	2

EB67.1 D43a D43b

NĖRA KLAUSIMŲ D44 IR D45

D46	Kuriuos iš šių Jūs turite?
-----	----------------------------

(RODYTI KORTELĘ - SKAITYTI - GALIMI KELI ATSAKYMAI)

(693-702)

Televizorių	1,
DVD grotuvą	2,
Muzikinį CD grotuvą	3,
Kompiuterį	4,
Interneto prieigą namuose	5,
Automobilį	6,
Butą / namą, už kurį jau baigėte mokėti	7,
Butą / namą, už kurį mokate įmokas	8,
Nė vieno (NESKAITYTI)	9,
N / N	10,

EB67.1 D46

INTERVIU PROTOKOLAS
---------------------

P1	INTERVIU DATA
----	---------------

(723-724)

(725-726)

		DIENA
--	--	-------

		MĖNUO
--	--	-------

EB67.1 P1
-----------

P2	INTERVIU PRADŽIA
----	------------------

(INT.: NAUDOTI 24 VALANDŲ MATAVIMA)

(727-728)

(729-730)

		VALANDOS
--	--	----------

		MINUTĖS
--	--	---------

EB67.1 P2
-----------

P3	INTERVIU TRUKMĖ MINUTĖMIS
----	---------------------------

(731-733)

		MINUTĖS
--	--	---------

EB67.1 P3
-----------

P4	Asmenų, dalyvavusių interviu metu, skaičius (įskaitant interviuotoją).
----	--

(734)

Du (interviuotojas ir respondentas)	1
Trys	2
Keturi	3
Penki ir daugiau	4

EB67.1 P4
-----------

P5	Respondento bendradarbiavimas
----	-------------------------------

(735)

Puikus	1
Geras	2
Vidutiniškas	3
Menkas	4

EB67.1 P5
-----------

P6	Vietovės dydis
----	----------------

(TNS Gallup kodavimas)

(736-737)

--	--

EB67.1 P6
-----------

P7	Regionas
	(TNS Gallup kodavimas)
	<b>(738-739)</b>
	<input type="text"/>
	EB67.1 P7
P8	Pašto kodas
	<b>(740-747)</b>
	<input type="text"/>
	EB67.1 P8
P9	Atrankos punkto numeris
	<b>(748-755)</b>
	<input type="text"/>
	EB67.1 P9
P10	Interviuotojo numeris
	<b>(756-763)</b>
	<input type="text"/>
	EB67.1 P10
P11	Svorio koeficientas
	<b>(764-771)</b>
	<input type="text"/>
	EB67.1 P11