

EUROBAROMETRE 67

L'OPINION PUBLIQUE DANS L'UNION EUROPEENNE

Printemps 2007

RAPPORT NATIONAL

BELGIQUE

PRINCIPAUX RÉSULTATS	4
CHAPITRE I. CLIMAT DE L'OPINION PUBLIQUE BELGE	6
<u>1. Bilan personnel et analyse de la situation du pays</u>	<u>6</u>
1.1. Situation personnelle et qualité de vie.....	6
1.2. Contexte socio-économique et principaux problèmes auxquels la Belgique doit faire face	7
<u>2. Prévisions à court et moyen termes.....</u>	<u>11</u>
2.1. Vie en général, situations financière et professionnelle	11
2.2. Situation générale du pays, économie et emploi	12
<u>3. Participation à la vie politique.....</u>	<u>13</u>
3.1. Intérêt pour la politique en général.....	13
3.2. « Implication » dans les affaires européennes	13
CHAPITRE II. PERCEPTION DE L'UNION EUROPÉENNE EN BELGIQUE	15
<u>1. Image évoquée par l'Union européenne</u>	<u>15</u>
1.1. Ce que représente l'Union européenne	15
1.2. Bénéfices perçus de l'appartenance à l'Union européenne.....	17
<u>2. Soutien à l'égard de l'Union européenne.....</u>	<u>19</u>
2.1. Confiance dans les institutions européennes.....	19
2.2. Partage des compétences entre le Gouvernement et l'Union européenne	21
<u>3. Attachement à l'Union européenne.....</u>	<u>23</u>
3.2. Sentiment de communauté	23
3.2. Identification au drapeau européen.....	24
CHAPITRE III. INFORMATION DES CITOYENS BELGES SUR L'UNION EUROPÉENNE.....	25
<u>1. Sentiment d'être informé sur l'Union européenne.....</u>	<u>25</u>
1.1. Information relative aux affaires politiques européennes en général.....	25
1.2. Information relative aux mesures prises au niveau européen dans des domaines spécifiques	25
<u>2. Connaissance réelle de l'Union européenne et de ses institutions.....</u>	<u>27</u>
2.1. Compréhension du fonctionnement de l'Union européenne	27
2.2. Notoriété des institutions européennes.....	27
<u>3. Sources d'information sur l'Union européenne.....</u>	<u>28</u>

3.1. Accès aux médias traditionnels et à Internet.....	28
3.2. Mise en place d'un enseignement relatif à l'Union européenne.....	31
CHAPITRE IV. QUEL AVENIR POUR L'EUROPE ?	32
<u>1. Approfondissement de la construction européenne.....</u>	<u>32</u>
1.1. Une « Europe à deux vitesses » ?	32
1.2. Une constitution pour l'Union européenne	35
<u>2. Elargissement de l'Union européenne</u>	<u>36</u>
2.1. Perspective d'un nouvel élargissement.....	36
2.2. Impact de la vague d'adhésions de 2004.....	38
<u>3. L'Union européenne dans 50 ans, une puissance diplomatique de premier plan</u>	<u>38</u>
3.1. Renforcement de l'autonomie de la politique étrangère commune.....	38
3.2. Développement de la politique de sécurité et de défense	39
<u>4. Futures priorités pour l'Union européenne</u>	<u>40</u>
4.1. Domaines dans lesquels les institutions européennes devraient renforcer leur action	40
4.2. Protection de l'environnement.....	41
ANNEXES	42
<u>1. Spécification techniques</u>	<u>42</u>
<u>2. Questionnaire</u>	<u>44</u>

PRINCIPAUX RESULTATS

L'enquête Eurobaromètre Standard 67 a été réalisée en Belgique entre le 10 avril et le 15 mai 2007. L'actualité européenne est alors marquée par les célébrations du 50^{ème} anniversaire du Traité de Rome et par les efforts accrus de la présidence allemande pour faire avancer le processus constitutionnel européen. En Belgique, la population se prépare aux élections fédérales du 10 juin 2007.

Les résultats de l'enquête Eurobaromètre Standard 67 en Belgique sont présentés de manière détaillée dans le rapport qui suit. Celui-ci comprend quatre chapitres. Le premier chapitre examine le climat de l'opinion publique, sur base d'un certain nombre d'indicateurs récurrents de l'Eurobaromètre Standard. Ceux-ci ont trait à la politique, à la situation de l'emploi et aux conditions économiques, notamment. Dans le second chapitre, les répondants belges disent quelle est leur perception de l'Union européenne. Un troisième chapitre s'intéresse à la connaissance de l'Union européenne dont disposent les Belges et à la manière dont ils s'informent à ce sujet. Dans le cadre du dernier chapitre, enfin, les Belges sont amenés à réfléchir aux prochaines étapes du processus d'intégration européenne.

Au fil des chapitres, les résultats obtenus en Belgique sont rapprochés des moyennes européennes, mais aussi des résultats obtenus précédemment en Belgique, afin de faire ressortir les évolutions de l'opinion publique les plus marquantes. Les principaux enseignements des divers chapitres sont les suivants :

- Chapitre I. Le climat de l'opinion publique belge.

Les Belges s'intéressent à la politique en général (67%), mais ne se sentent pas très « impliqués » dans les affaires politiques européennes (70%). Au niveau régional, une claire disparité peut être observée entre, d'une part, la Flandre (72%) et la Wallonie (75%), où cette opinion prédomine, et, d'autre part, la région de Bruxelles-Capitale, où une majorité de répondants se disent au contraire plutôt impliqués dans les affaires politiques européennes (56%). Au printemps 2007, **le chômage apparaît toujours au centre des préoccupations de la population belge (39%).** Néanmoins, les Belges se plaignent moins souvent des difficultés liées à la situation de l'emploi (-7 points depuis l'automne 2006) et à la situation économique (-12 points depuis le printemps 2006). Si les Belges sont moins préoccupés par les questions d'ordre social, ils prennent de plus en plus conscience des menaces qui pèsent sur l'environnement (15%, soit 9 points supplémentaires depuis la vague précédente).

- Chapitre II. Perception de l'Union européenne en Belgique.

Les Belges sont attachés à l'Union européenne (66%) et considèrent que l'appartenance de leur pays à l'Union européenne est une bonne chose (70%). Depuis l'automne 2006, **le soutien qu'ils témoignent à l'Union européenne s'est renforcé (73%, soit +12 points)**. Les Belges perçoivent l'Union européenne comme étant « démocratique » (75%) et pensent que chaque décision européenne fait l'objet de négociations dans lesquelles l'avis de leur Gouvernement est pris en compte (66%). La voix de la Belgique compterait dans l'Union européenne (75%) et ses intérêts y seraient bien pris en compte (56%).

- Chapitre III. Information des citoyens belges sur l'Union européenne.

Si les Belges démontrent une connaissance de l'Union européenne supérieure à la moyenne européenne, entre **59 et 68% d'entre eux ne se sentent « pas bien informés » sur les affaires politiques européennes**. Afin de remédier à ce manque d'information, **95% des Belges conseillent de mettre en place à l'école un enseignement relatif à l'Union européenne**. Ils se disent en outre favorables au développement des programmes d'échanges existants entre les écoles et les universités européennes (90%), à l'instauration d'un programme d'études européen commun pour tous les professeurs (74%) et à **l'utilisation d'un livre d'histoire européenne commun à tous les élèves et étudiants de l'Union européenne (73%)**. 62% des Belges suggèrent également de créer des écoles européennes dans tous les Etats membres qui se concentreraient sur les questions européennes.

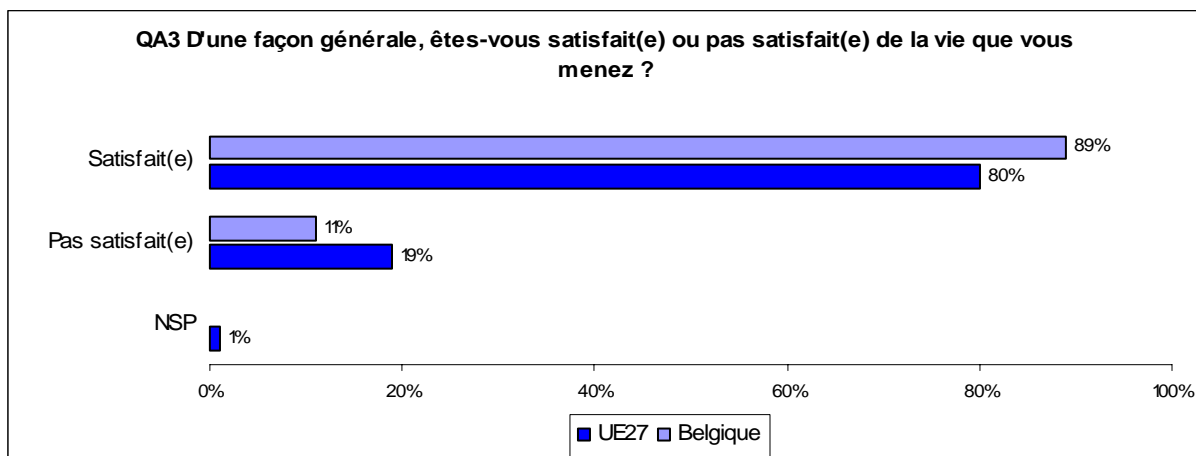
- Chapitre IV. Quel avenir pour l'Europe ?

Les Belges se disent optimistes quant à l'avenir de l'Europe (73%). Ils indiquent qu'**ils souhaitent un approfondissement du processus d'intégration, notamment par le biais de l'adoption d'une constitution pour l'Union européenne (82%), ou bien encore, d'une décision permettant aux pays qui sont prêts à intensifier le développement dans certains domaines de le faire sans devoir attendre les autres pays (56%)**. Parmi les politiques qui devraient être développées, ils citent : la lutte contre l'insécurité (40%), l'environnement (36%), l'immigration (34%), la protection sociale (32%) et l'énergie (27%). Par contre, les Belges s'opposent un nouvel élargissement de l'Union européenne dans les années à venir. Avec 53% d'opinions défavorables, la Belgique se situe parmi les sept pays les plus vivement opposés à un nouvel élargissement, à savoir : le Luxembourg (68%), l'Autriche (64%), la France (60%), l'Allemagne (59%), la Finlande (56%) et le Royaume-Uni (48%).

En annexe du rapport, le lecteur pourra consulter une note technique explicitant la méthodologie utilisée pour mener à bien l'enquête ainsi qu'une copie du questionnaire utilisé.

CHAPITRE I. CLIMAT DE L'OPINION PUBLIQUE BELGE**1. Bilan personnel et analyse de la situation du pays****1.1. Situation personnelle et qualité de vie**

Lorsqu'ils comparent leur situation au printemps 2007 à celle d'il y a cinq ans, les Belges concluent qu'elle s'est améliorée (42%) ou qu'elle est restée la même (35%).¹ Ils estiment que leur qualité de vie est bonne (79%)² et sont plutôt satisfaits de la vie qu'ils mènent (89%).³ A l'échelle européenne, les Belges sont plus enclins à juger qu'ils bénéficient d'une bonne qualité de vie (+31 points) et à être satisfaits de leur situation (+9 points) que leurs concitoyens européens. Au niveau régional, l'appréciation des citoyens belges quant à leur qualité de vie (87%) et à leur vie en général (92%) apparaît plus positive en Flandre que dans les autres régions. Toutes régions confondues, la qualité de vie dans les villages ruraux (81%) et les petites villes (80%) est perçue comme étant supérieure à celle dans les grandes villes (71%). En corrélation avec ces résultats, les habitants de zone rurale (91%) se montrent davantage satisfaits de la vie qu'ils mènent que les citadins (entre 83 et 88%).



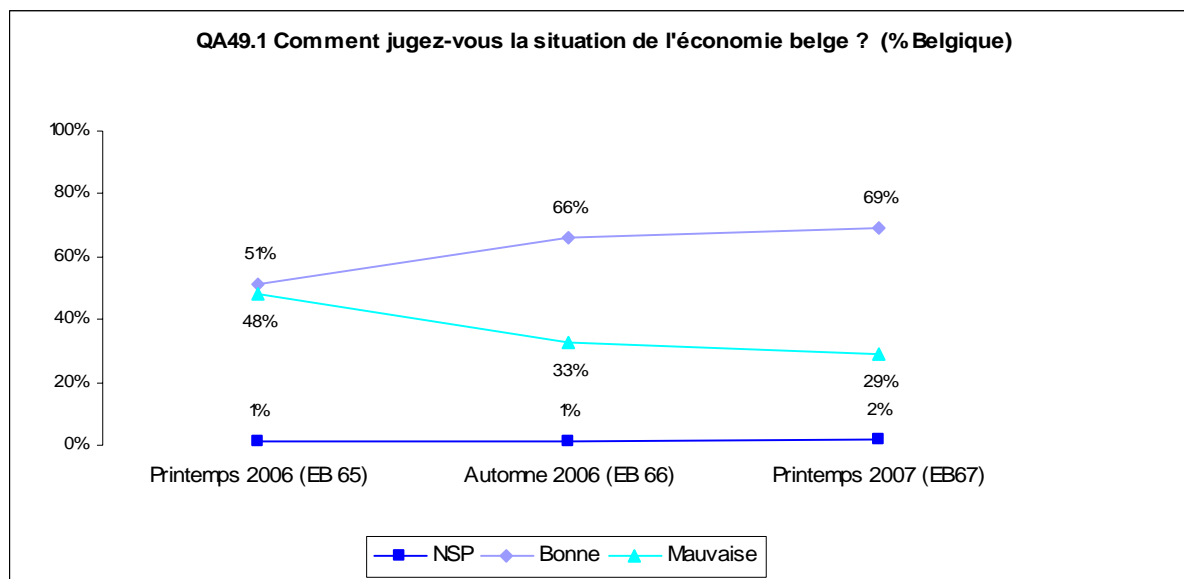
¹ QA5 Si vous comparez votre situation actuelle à celle d'il y a cinq ans, pensez-vous qu'elle s'est améliorée, qu'elle est restée à peu près la même ou qu'elle s'est dégradée ?

² QA7c.2 Et pour chacun des domaines suivants, diriez-vous que la situation en (NOTRE PAYS) est meilleure ou moins bonne que celle de la moyenne des pays de l'Union européenne ? La qualité de vie en (NOTRE PAYS)

³ QA3 D'une façon générale, êtes-vous très satisfait(e), plutôt satisfait(e), plutôt pas satisfait(e) ou pas du tout satisfait(e) de la vie que vous menez ?

1.2. Contexte socio-économique et principaux problèmes auxquels la Belgique doit faire face

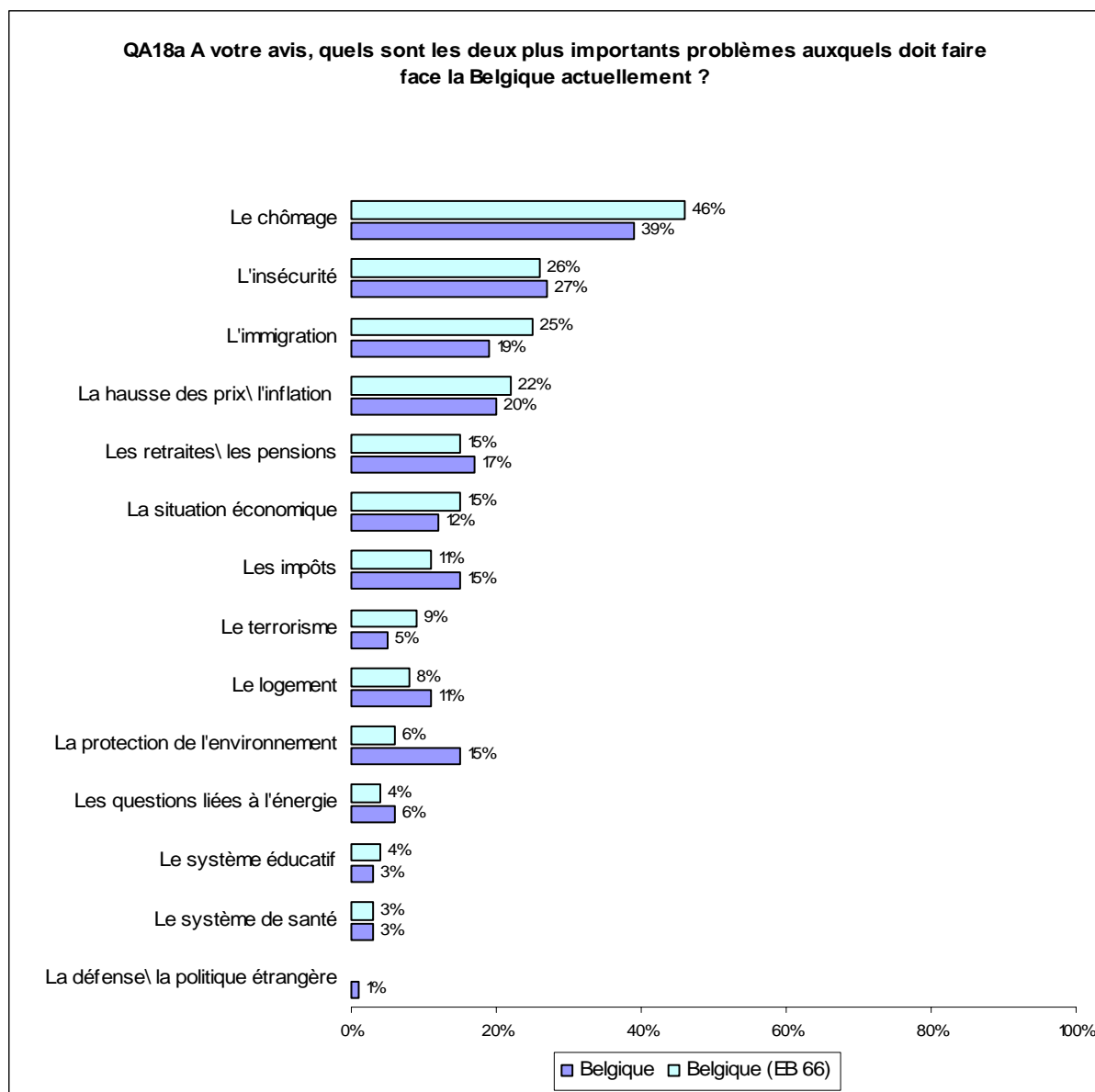
Au printemps 2007, les Belges constatent que la situation de leur économie est bonne (69%)⁴ et que la croissance a progressé depuis 2005 (48%).⁵ L'évolution positive de l'opinion qui s'était amorcée il y a un an en ce qui concerne la situation économique du pays se confirme donc (+18 points). Au sein des régions, les répondants wallons se démarquent de la tendance nationale : 50% d'entre eux indiquent en effet que la situation économique du pays est au contraire mauvaise.



⁴ QA49.1 Comment jugez-vous la situation actuelle de chacun des domaines suivants ? La situation de l'économie (NATIONALITE)

⁵ QA51a Pensez-vous que, en (NOTRE PAYS), le taux de croissance en 2006 était supérieur, inférieur ou égal à celui de 2005 ?

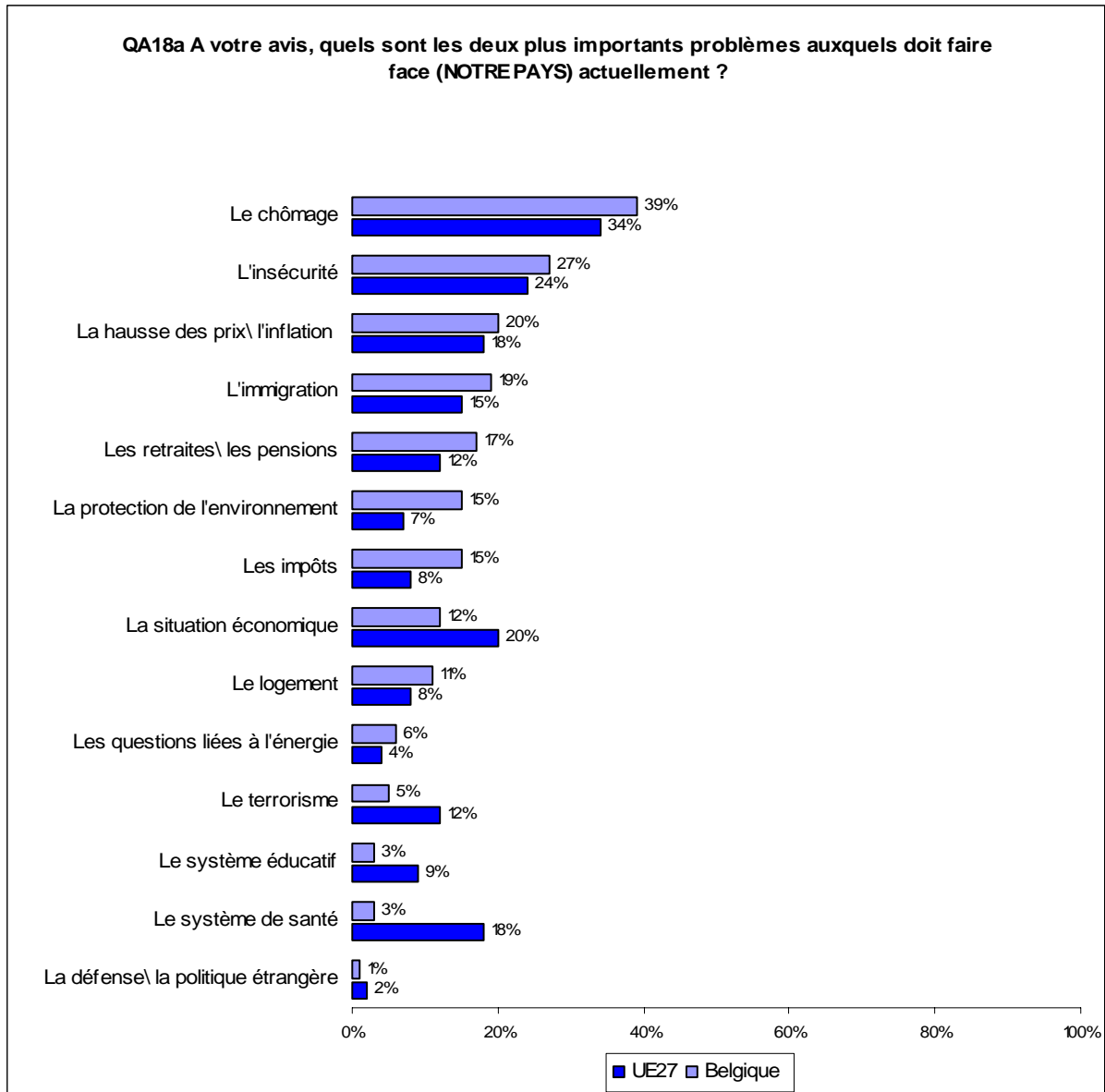
Comme lors des vagues d'enquête précédentes, les Belges désignent le chômage comme étant le principal problème auquel doit faire face la Belgique (39%). Néanmoins, ils se plaignent moins souvent des difficultés liées à la situation de l'emploi que six mois auparavant (-7 points).⁶ Selon eux, le taux de chômage aurait fléchi depuis 2005 (44%).⁷ Au niveau régional, le chômage est perçu comme un problème majeur par un nombre plus important de répondants wallons (51%) que de répondants flamands (34%) ou bruxellois (34%).



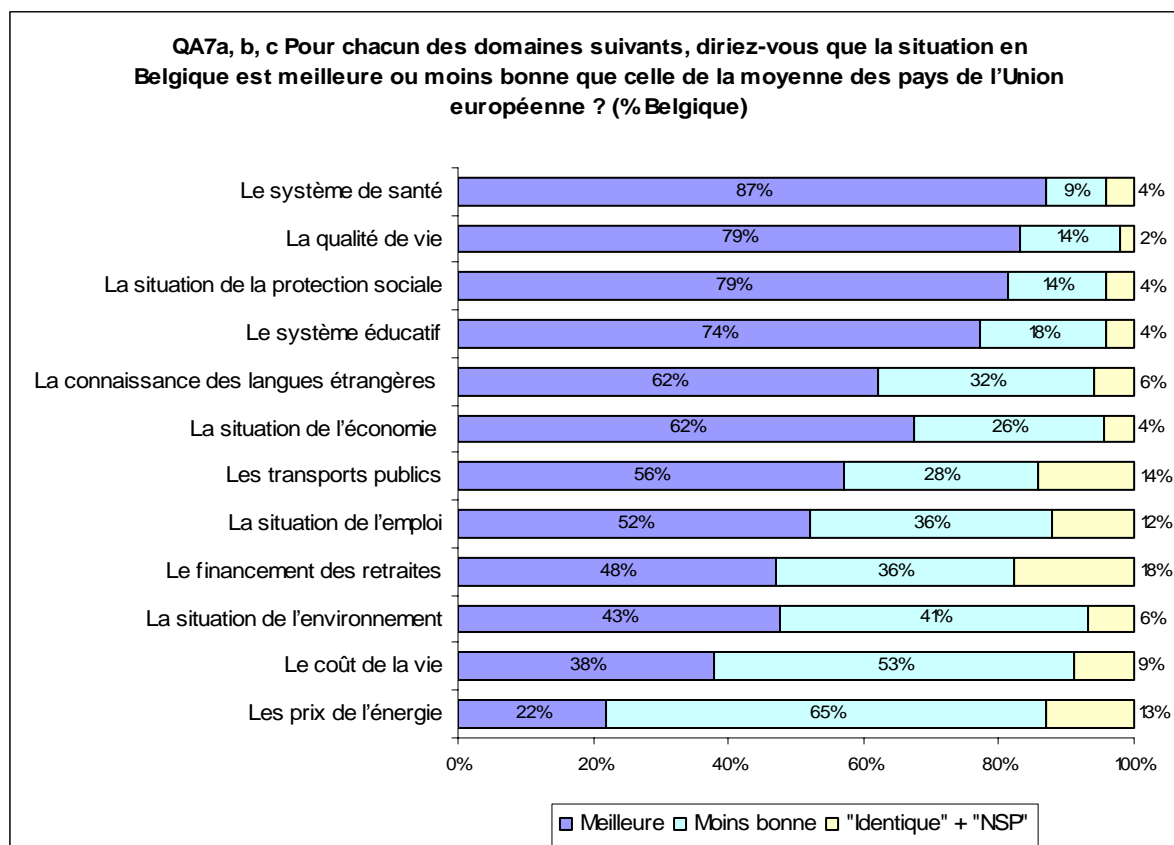
⁶ QA18a A votre avis, quels sont les deux plus importants problèmes auxquels doit faire face (NOTRE PAYS) actuellement ?

⁷ QA55 Pensez-vous qu'en (NOTRE PAYS) le taux de chômage en 2006 était supérieur, inférieur ou égal à celui de 2005 ?

A l'échelle européenne, le chômage (34%) apparaît également en première position dans la liste des problèmes les plus importants identifiés par les répondants, suivi de l'insécurité (27%) et de la hausse des prix (20%). Par comparaison avec leurs concitoyens européens, les Belges considèrent que les problèmes relatifs au système de santé sont de moindre importance (-14 points), mais se montrent plus soucieux en ce qui concerne la protection de l'environnement (+8 points) et les impôts (+11 points). Depuis l'automne 2006, les préoccupations environnementales ont gagné en importance au sein de la population belge (+9 points).



Lorsqu'ils comparent la situation de leur pays avec celle des autres pays de l'Union européenne, les Belges reconnaissent bénéficier de conditions économiques (62%) et d'un marché du travail (52%) plus favorables.⁸ De plus, leur système de santé (87%) et leur protection sociale (79%) seraient plus efficaces. Néanmoins, ils considèrent que le coût de la vie est plus élevé en Belgique que dans la moyenne des pays de l'Union européenne (53%)⁹ et tendent à souligner la progression du taux d'inflation (36%).¹⁰



⁸ QA7 Pour chacun des domaines suivants, diriez-vous que la situation en (NOTRE PAYS) est meilleure ou moins bonne que celle de la moyenne des pays de l'Union européenne ?

QA7a.1 La situation de l'économie (NATIONALITE) ; QA7a.2 La situation de l'emploi en (NOTRE PAYS)

⁹ QA7 Pour chacun des domaines suivants, diriez-vous que la situation en (NOTRE PAYS) est meilleure ou moins bonne que celle de la moyenne des pays de l'Union européenne ?

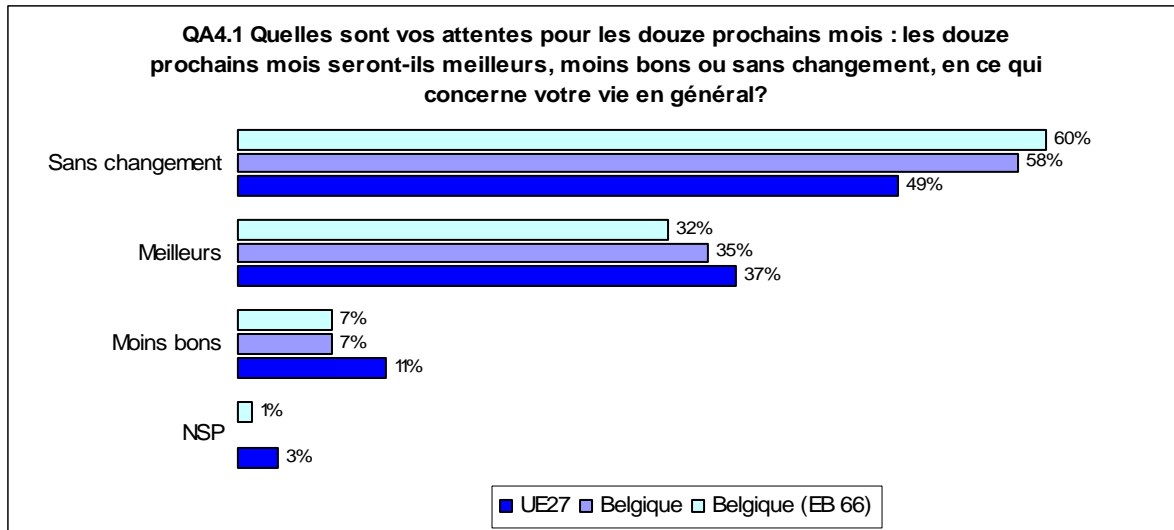
QA7a.3 Le coût de la vie en (NOTRE PAYS) ; QA7a.4 Les prix de l'énergie en (NOTRE PAYS) ; QA7b.1 Le système de santé en (NOTRE PAYS) ; QA7b.2 Le financement des retraites en (NOTRE PAYS) ; QA7b.3 La situation de la protection sociale en (NOTRE PAYS) ; QA7c.1 Le système éducatif en (NOTRE PAYS) ; QA7c.2 La qualité de vie en (NOTRE PAYS) ; QA7c.3 Les transports publics en (NOTRE PAYS) ; QA7c.4 La situation de l'environnement en (NOTRE PAYS).

¹⁰ QA53 Pensez-vous qu'en (NOTRE PAYS), le taux d'inflation de 2006 était supérieur, inférieur ou égal à celui de 2005 ?

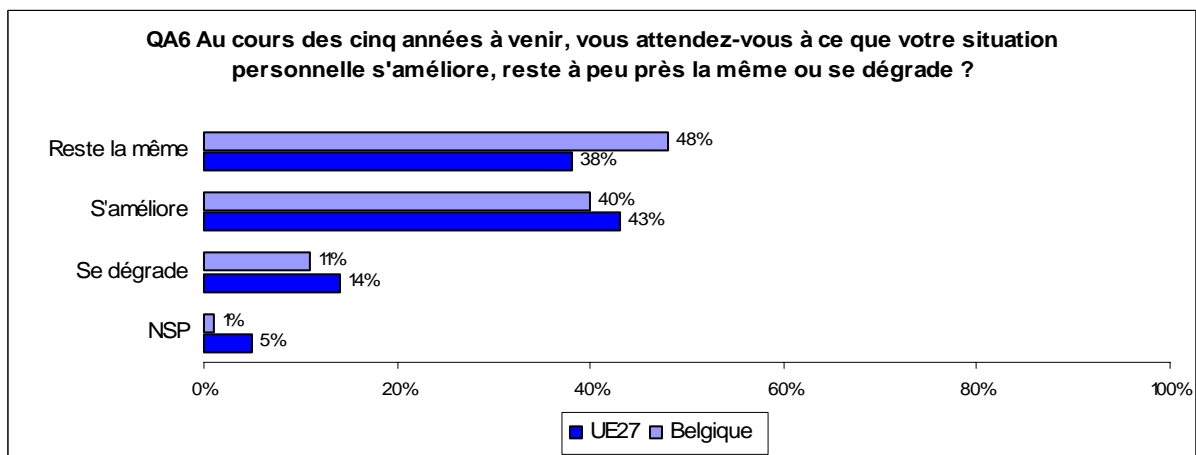
2. Prévisions à court et moyen termes

2.1. Vie en général, situations financière et professionnelle

Au cours des douze prochains mois, les Belges s'attendent à ce que leur situation personnelle reste la même (58%) ou s'améliore (35%).¹¹ Plus précisément, leur situation professionnelle (64%) et leur situation financière (65%) ne devraient pas être amenées à changer au cours de cette période.¹²



A plus long terme, dans cinq ans, les Belges pensent également que leur situation personnelle sera la même (48%) ou se sera améliorée (40%).¹³



¹¹ QA6 Au cours des cinq années à venir, vous attendez-vous à ce que votre situation personnelle s'améliore, reste à peu près la même ou se dégrade ?

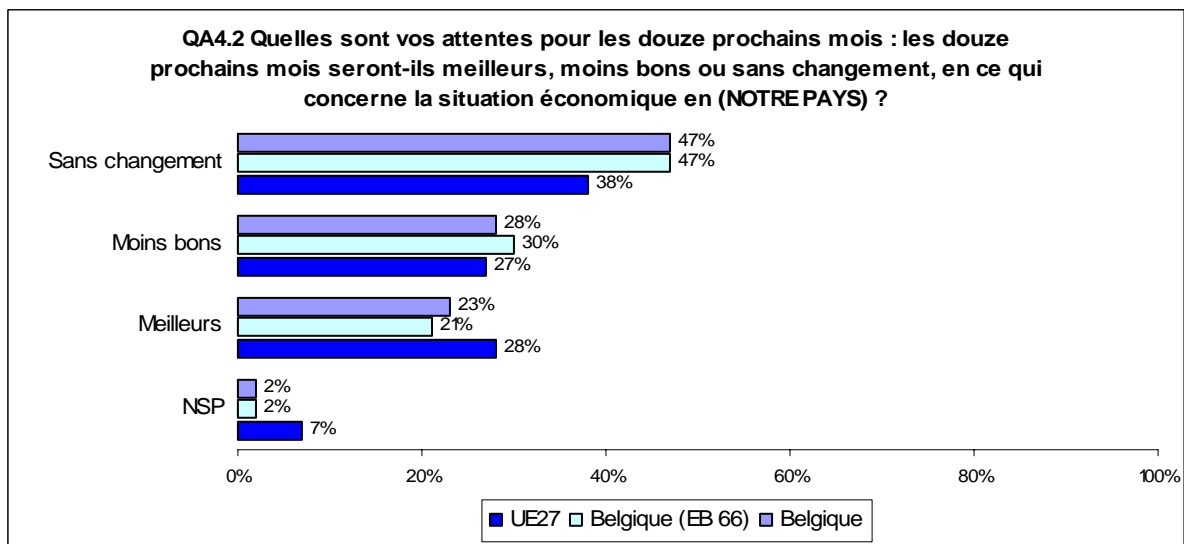
¹² QA4.4 Quelles sont vos attentes pour les douze prochains mois : les douze prochains mois seront-ils meilleurs, moins bons ou sans changement en ce qui concerne la situation financière de votre ménage ?

QA4.7 Quelles sont vos attentes pour les douze prochains mois : les douze prochains mois seront-ils meilleurs, moins bons ou sans changement, en ce qui concerne votre situation professionnelle ?

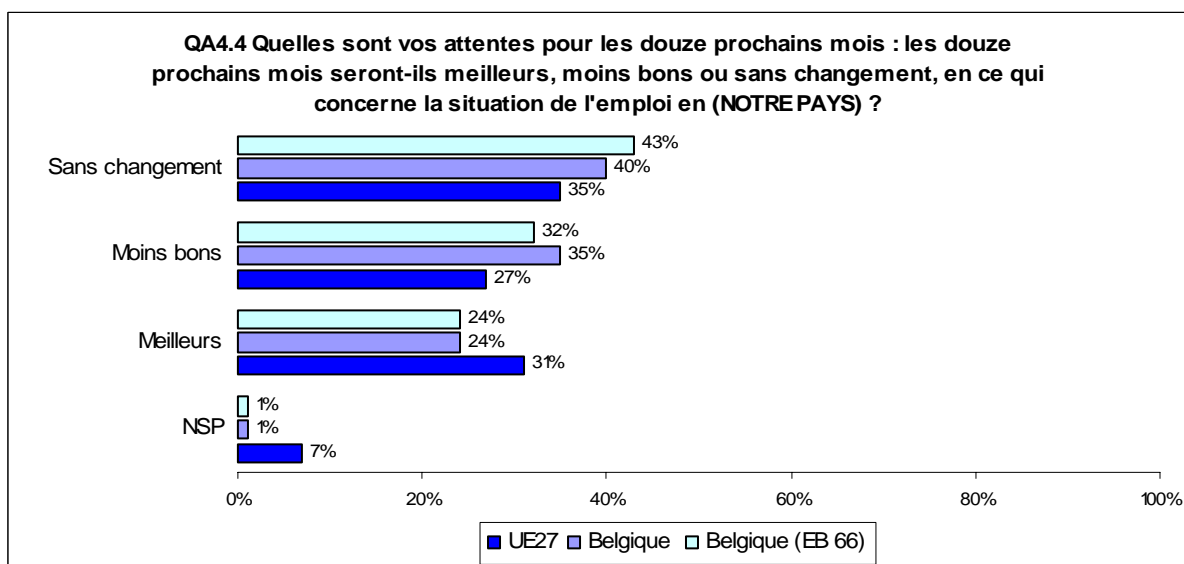
¹³ QA6 Au cours des cinq années à venir, vous attendez-vous à ce que votre situation personnelle s'améliore, reste à peu près la même ou se dégrade ?

2.2. Situation générale du pays, économie et emploi

Dans un avenir proche, les Belges supposent que la situation de leur économie ne changera pas (47%).¹⁴ Plus d'un Belge sur cinq espère cependant que celle-ci va s'améliorer (21%) et que la croissance va progresser (38%).¹⁵



D'après les prévisions de 40% des répondants belges, la situation de l'emploi en Belgique devrait également rester stable au cours de l'année à venir.¹⁶



¹⁴ QA4.2 Quelles sont vos attentes pour les douze prochains mois : les douze prochains mois seront-ils meilleurs, moins bons ou sans changement, en ce qui concerne la situation économique en (NOTRE PAYS) ?

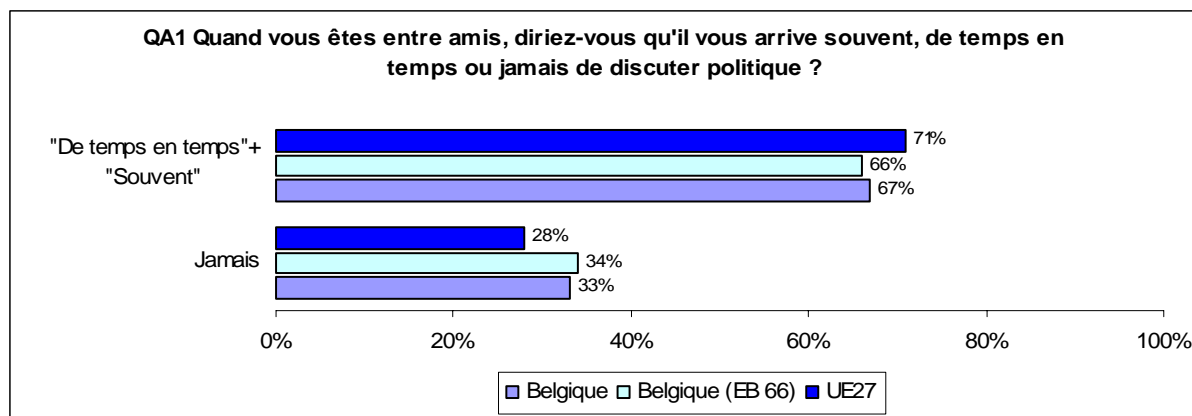
¹⁵ QA51b Pensez-vous que, dans (NOTRE PAYS), le taux de croissance en (NOTRE PAYS) pour cette année 2007 sera supérieur, inférieur ou égal à celui de 2006 ?

¹⁶ QA4.5 Quelles sont vos attentes pour les douze prochains mois : les douze prochains mois seront-ils meilleurs, moins bons ou sans changement, en ce qui concerne la situation de l'emploi en (NOTRE PAYS) ?

3. Participation à la vie politique

3.1. Intérêt pour la politique en général

La perspective des élections fédérales du 10 juin ne suscite pas un accroissement d'intérêt particulier pour les questions politiques au sein de la population belge : seul un point d'écart est enregistré entre les résultats obtenus pour cet indicateur à l'automne 2006 (66%) et au printemps 2007 (67%). Au niveau régional, un intérêt plus marqué pour les questions politiques est exprimé par les Bruxellois (72%) et les Flamands (70%). Les thèmes politiques sont plus souvent abordés par certaines catégories sociodémographiques : les cadres directeurs (85%), les employés (82%), les indépendants (78%) et les répondants disposant d'un niveau d'études élevé (80%).¹⁷

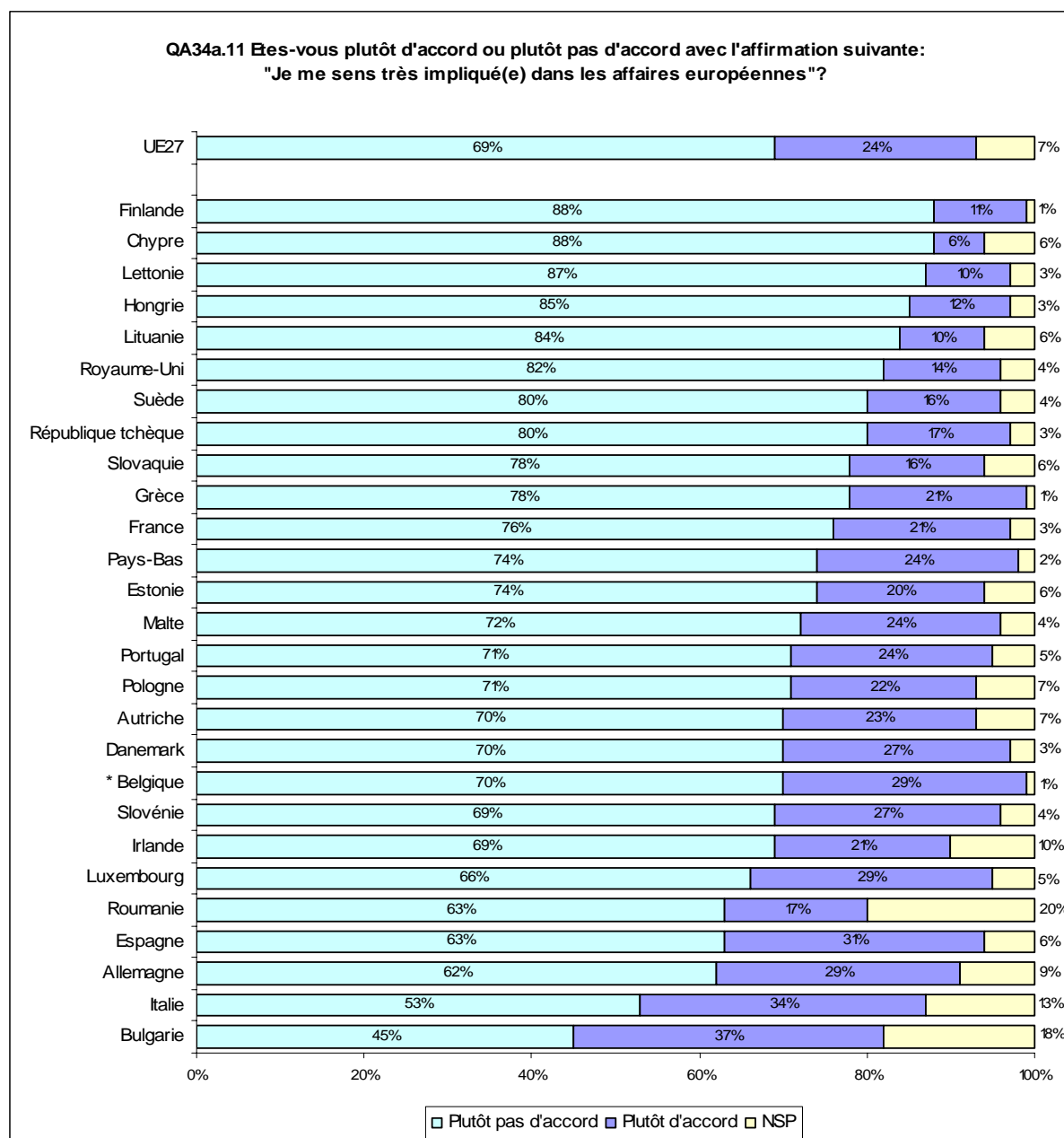


3.2. « Implication » dans les affaires européennes

S'ils s'intéressent à la politique, les Belges ne se sentent pas impliqués dans les affaires européennes (70%). Avec 29% des répondants exprimant une opinion opposée, la Belgique se place néanmoins parmi les 6 pays européens dont la population est la plus impliquée dans les affaires européennes. Au niveau régional, le sentiment de ne pas être impliqué dans les affaires européennes est avant tout le fait des Wallons (75%) et des Flamands (72%). A Bruxelles, une majorité de répondants se sentent au contraire plutôt impliqués dans les affaires européennes (56%).¹⁸

¹⁷ QA1 Quand vous êtes entre amis, diriez-vous qu'il vous arrive souvent, de temps en temps ou jamais de discuter politique ?

¹⁸ QA34a.11 Etes-vous plutôt d'accord ou plutôt pas d'accord avec les affirmations suivantes ? Je me sens très impliqué(e) dans les affaires européennes.

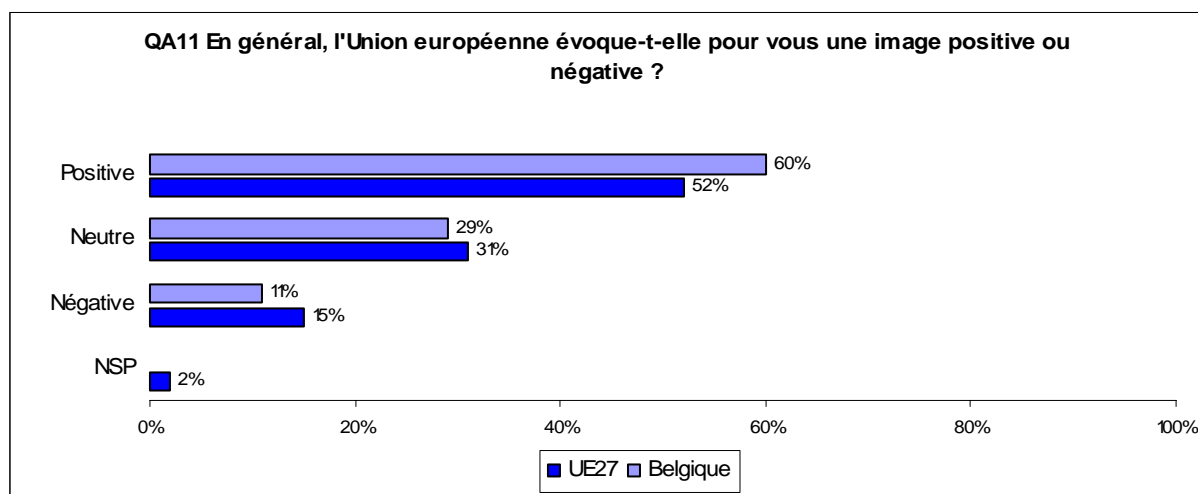


CHAPITRE II. PERCEPTION DE L'UNION EUROPEENNE EN BELGIQUE

1. Image évoquée par l'Union européenne

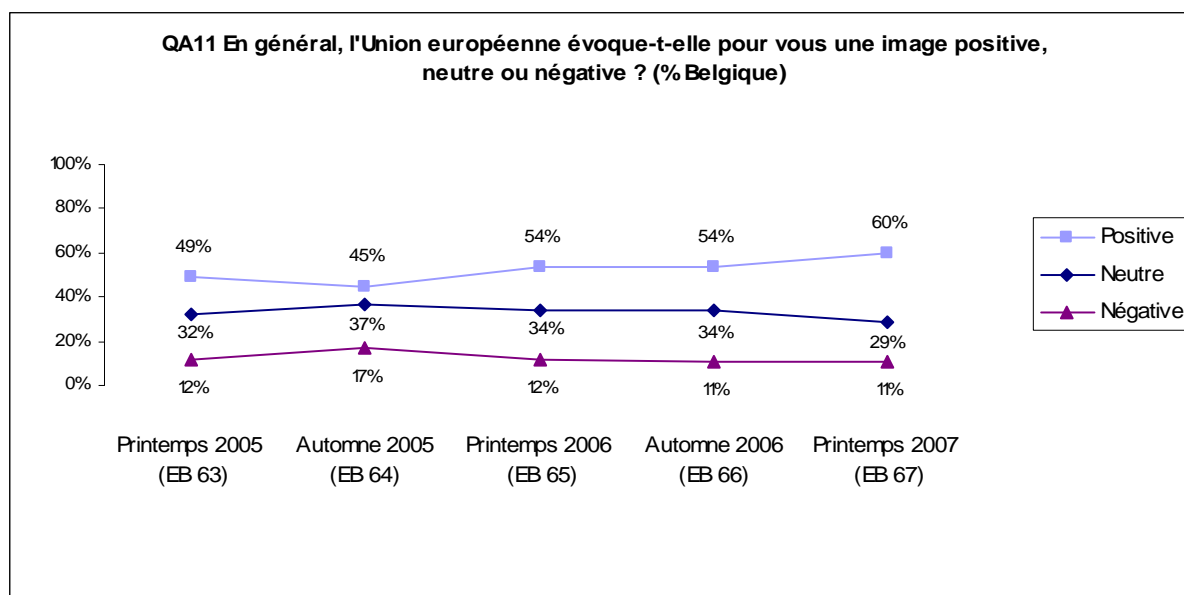
1.1. Ce que représente l'Union européenne

En général, l'Union européenne évoque une image positive au sein de la population belge (60%), particulièrement parmi les 15-24 ans (75%) et les 25-39 ans (61%), ainsi que parmi les répondants dont le niveau d'études est élevé (64%).¹⁹



Depuis la vague d'enquête précédente, la perception de l'Union européenne a évolué de manière favorable en Belgique (+6 points). La tendance amorcée il y a un an se confirme donc.

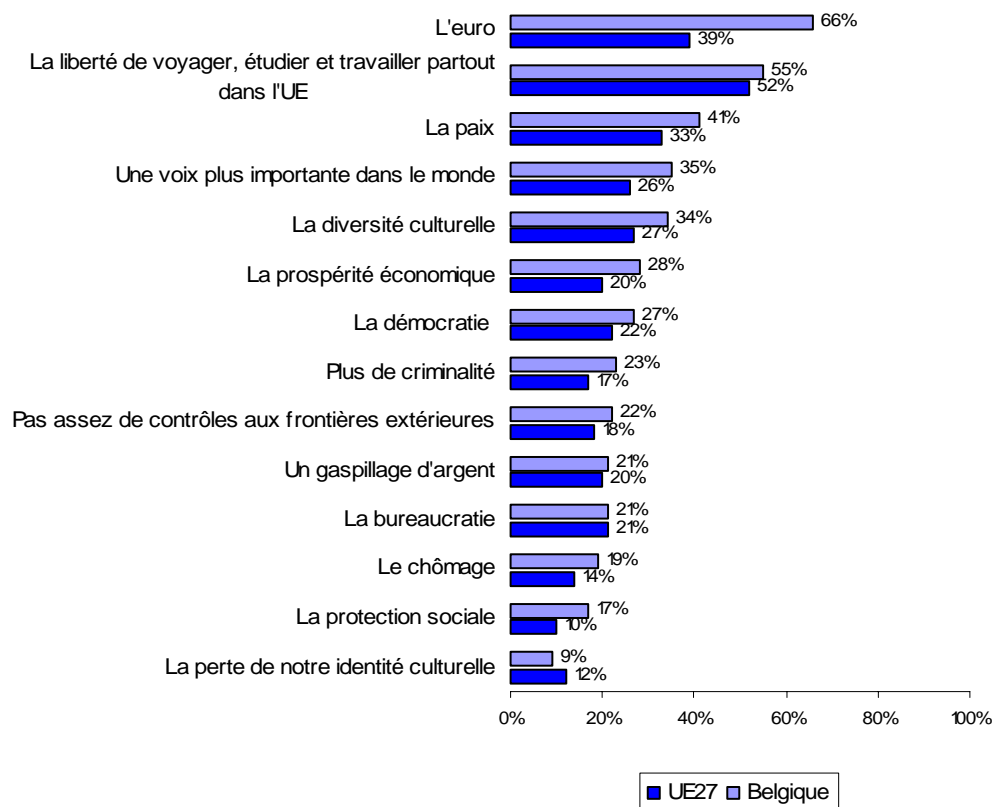
¹⁹ QA11 En général, l'Union européenne évoque-t-elle pour vous une image positive ou une image négative ?



Au sein de la population belge, l'Union européenne représente avant tout l'euro (66%) et la liberté de voyager, d'étudier et de travailler partout dans l'Union européenne (55%), mais aussi la paix (41%), une voix plus importante dans le monde (35%), la diversité culturelle (34%), la prospérité économique (28%) et la démocratie (27%). Plus d'un Belge sur cinq associe également l'Union européenne à un certain nombre de phénomènes négatifs, à savoir : une augmentation de la criminalité (23%), un manque de contrôle aux frontières extérieures (22%), un gaspillage d'argent (21%) et la bureaucratie (21%). Par comparaison avec les résultats obtenus à l'échelle européenne, les Belges apparaissent davantage enclins que leurs concitoyens européens à associer l'Union européenne à l'euro (+27 points), la libre circulation des personnes (+3 points), la paix (+8 points), une présence plus importante sur la scène internationale (+11 points), la prospérité économique (+8 points) et la démocratie (+5 points). Ils tendent aussi davantage à lui attribuer l'augmentation de la criminalité (+6 points) et du chômage (+5 points).²⁰

²⁰ QA12 Que représente l'Union européenne pour vous personnellement ?

QA12 Que représente l'Union européenne pour vous personnellement ?



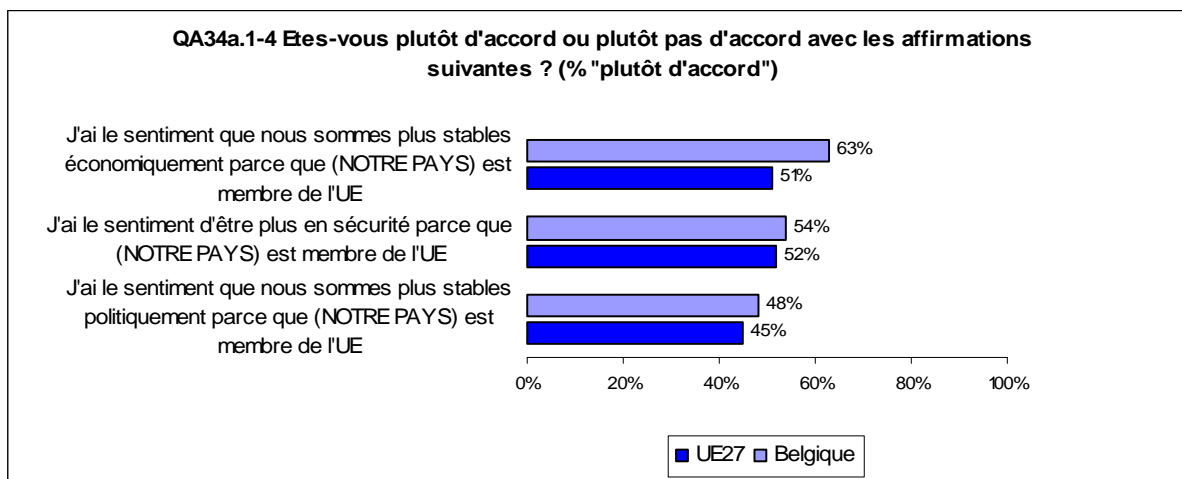
1.2. Bénéfices perçus de l'appartenance à l'Union européenne

D'une façon générale, les Belges pensent que l'appartenance de leur pays à l'Union européenne est une bonne chose (70%).²¹ Tout bien considéré, la Belgique aurait bénéficié de son appartenance à l'Union européenne (74%).²² Elle serait de ce fait, plus stable économiquement, notamment (63%). En outre, les citoyens belges se sentent plus en sécurité car leur pays est membre de l'Union européenne (54%).²³

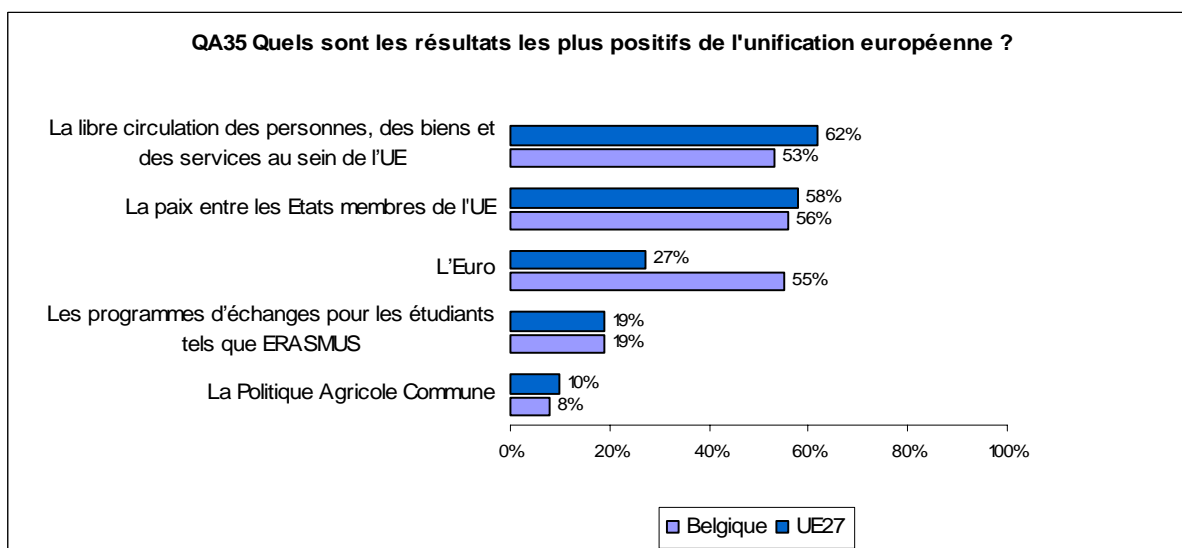
²¹ QA9a D'une façon générale, pensez-vous que le fait pour (NOTRE PAYS) de faire partie de l'Union européenne est ... ?

²² QA10a Tout bien considéré, estimez-vous que (NOTRE PAYS) a bénéficié ou non de son appartenance à l'Union européenne ?

²³ QA34a. Etes-vous plutôt d'accord ou plutôt pas d'accord avec les affirmations suivantes ? QA34a.1 J'ai le sentiment d'être plus en sécurité parce que (NOTRE PAYS) est membre de l'UE ; QA34a.2 J'ai le sentiment que nous sommes plus stables économiquement parce que (NOTRE PAYS) est membre de l'UE ; QA34a.3 J'ai le sentiment que nous sommes plus stables politiquement parce que (NOTRE PAYS) est membre de l'UE ; QA34a.4 Ma voix compte dans l'Union européenne.



Parmi les résultats les plus positifs de l'unification européenne dont ils aient bénéficié, les Belges insistent sur l'établissement de la paix entre les Etats membres (56%), la libre circulation des personnes, des biens et des services (53%) et la mise en place de l'euro (55%).²⁴



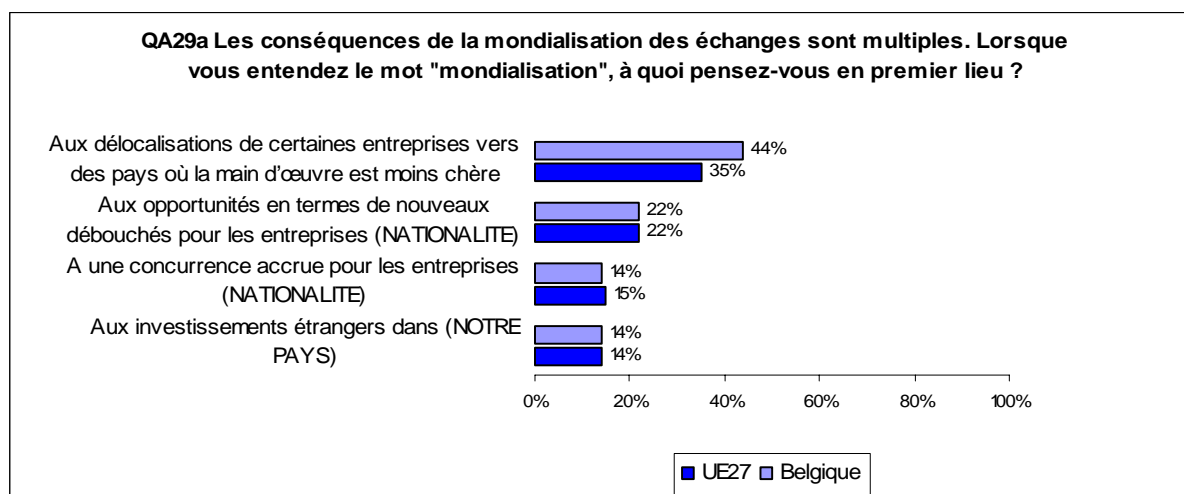
Enfin, dans un contexte marqué par la mondialisation des échanges, les Belges ont confiance en la capacité de l'Union européenne à les protéger des effets négatifs de ce phénomène (52%),²⁵ c'est-à-dire des « délocalisations de certaines entreprises vers des pays où la main d'œuvre est moins chère » (44%).²⁶ Par ailleurs, l'Union européenne devrait leur permettre de mieux bénéficier des effets

²⁴ QA35 Quels sont les résultats les plus positifs de l'unification européenne ?

²⁵ QA30a Dans quelle mesure êtes-vous d'accord ou pas d'accord avec la proposition suivante : L'Union européenne nous aide à nous protéger des effets négatifs de la mondialisation.

²⁶ QA29a Les conséquences de la mondialisation des échanges sont multiples. Lorsque vous entendez le mot « mondialisation », à quoi pensez-vous en premier lieu ?

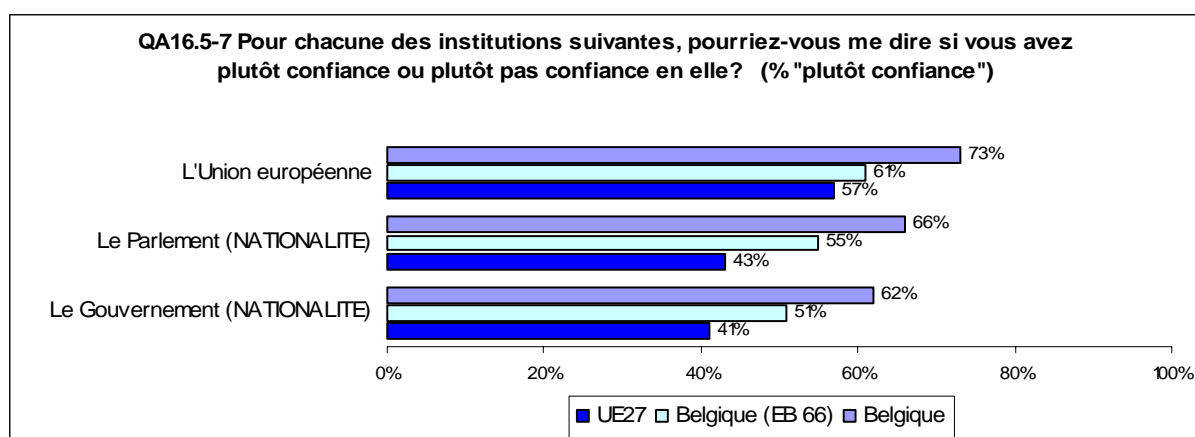
positifs de la mondialisation (59%),²⁷ notamment de l'émergence de « nouveaux débouchés pour les entreprises » (22%).²⁸



2. Soutien à l'égard de l'Union européenne

2.1. Confiance dans les institutions européennes

Les Belges ont davantage confiance en l'Union européenne (73%) qu'en leurs institutions politiques nationales, à savoir le Parlement (66%) et le Gouvernement (62%) belges. Au cours des six derniers mois, la confiance des Belges vis-à-vis de l'Union européenne s'est renforcée (+12 points). Un regain de confiance peut également être observé en ce qui concerne les institutions politiques nationales (+11 points).²⁹

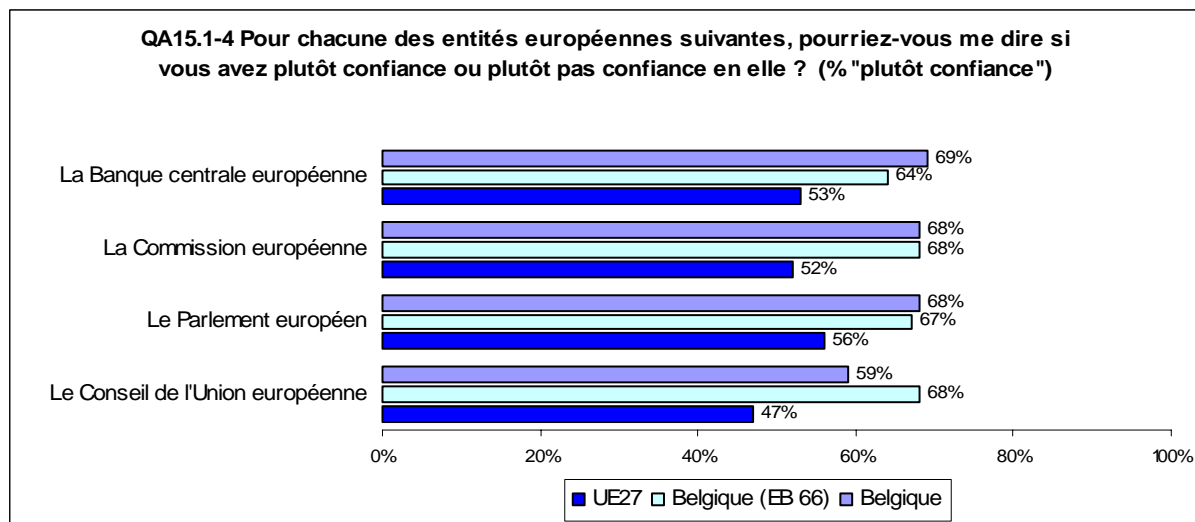


²⁷ QA30b Dans quelle mesure êtes-vous d'accord ou pas d'accord avec la proposition suivante : L'Union européenne permet aux citoyens européens de mieux bénéficier des effets positifs de la mondialisation.

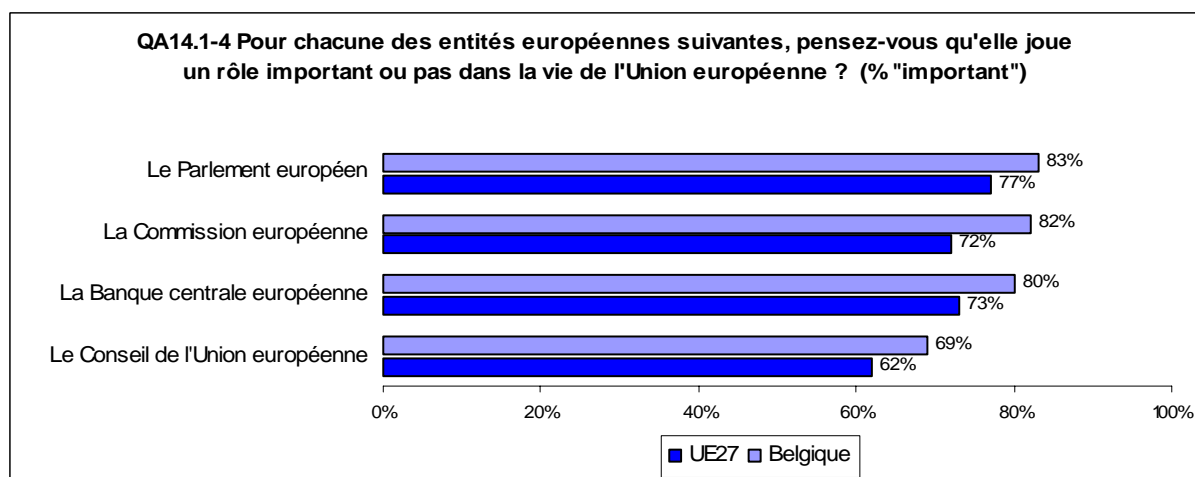
²⁸ QA29a Les conséquences de la mondialisation des échanges sont multiples. Lorsque vous entendez le mot « mondialisation », à quoi pensez-vous en premier lieu ?

²⁹ QA16. Je voudrais maintenant vous poser une question à propos de la confiance que vous inspirent certaines institutions. Pour chacune des institutions suivantes, pourriez-vous me dire si vous avez plutôt confiance ou plutôt pas confiance en elle. QA16.5 Le Gouvernement (NATIONALITE) ; QA16.6 Le (PARLEMENT NATIONALITE) ; QA16.7 L'Union européenne.

Les principales institutions européennes suscitent la confiance de la population belge. Depuis l'automne 2006, la confiance des Belges à l'égard du Conseil de l'Union européenne a cependant fléchi (59%, soit -9 points).³⁰



Les institutions européennes auraient, selon les Belges, un rôle important à jouer dans la vie de l'Union européenne (entre 69 et 83%, en fonction des institutions).³¹



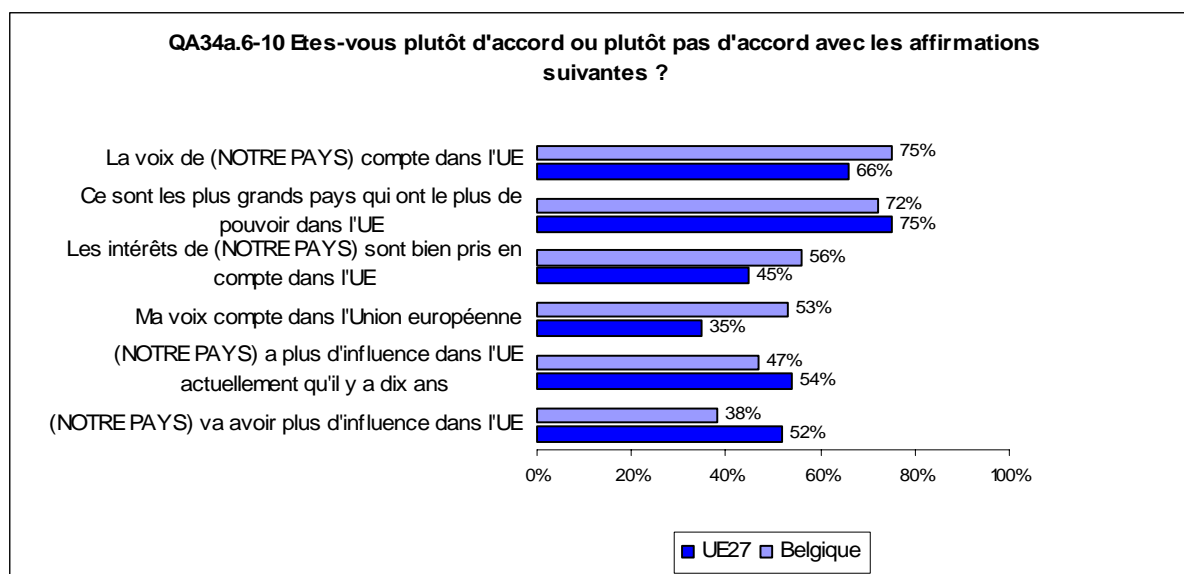
D'une manière générale, les répondants belges témoignent une plus grande confiance à l'Union européenne et à ses institutions que la moyenne des citoyens de l'Union européenne.

³⁰ QA15. Et pour chacune d'entre elles, pourriez-vous me dire si vous avez plutôt confiance ou plutôt pas confiance en elle ? QA15.1 Le Parlement européen ; QA15.2 La Commission européenne ; QA15.3 Le Conseil de l'Union européenne ; QA15.4 La Banque centrale européenne.

³¹ QA14 Et pour chacune des entités européennes suivantes, pensez-vous qu'elle joue un rôle important ou pas dans la vie de l'Union européenne ? QA14.1 Le Parlement européen ; QA14.2 La Commission européenne ; QA14.3 Le Conseil de l'Union européenne ; QA14.4 La Banque centrale européenne.

2.2. Influence de la Belgique au sein de l'Union européenne

Les Belges soutiennent l'Union européenne et ses institutions car ils sont convaincus que le fonctionnement de l'Union européenne est « démocratique » (75%).³² Chaque décision européenne ferait l'objet de négociations dans lesquelles l'avis du Gouvernement national et de tous les Etats membres est pris en compte (66%).³³ La voix de la Belgique compterait dans l'Union européenne (75%) et ses intérêts seraient bien pris en compte (56%). Au cours des dix dernières années, son influence se serait accrue (47%), même si ce sont les plus grands pays qui ont le plus de pouvoir dans l'Union européenne (72%).³⁴



2.2. Partage des compétences entre le Gouvernement et l'Union européenne

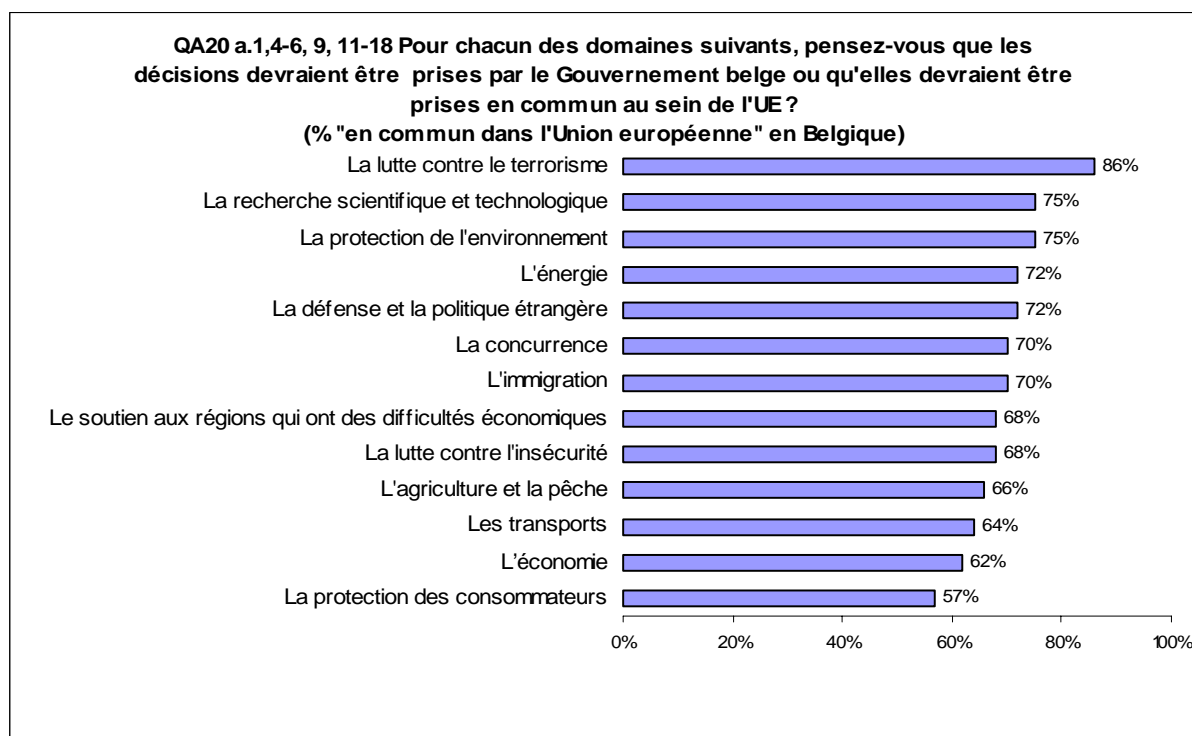
Les décisions concernant un certain nombre de domaines devraient, selon une majorité de répondants belges, appartenir à l'Union européenne. Parmi ces domaines, ils citent: la lutte contre le terrorisme (86%), la recherche scientifique et technologique (75%), la protection de l'environnement (75%), l'énergie (72%), la défense et la politique étrangère (72%), la concurrence (70%), l'immigration (70%), le soutien aux régions qui ont des difficultés économiques (68%), la lutte contre l'insécurité (68%), l'agriculture et la pêche (66%), les transports (64%), l'économie (62%), la protection des consommateurs (57%).³⁵

³² QA8.1 Pour chacun des mots suivants, dites-moi s'il décrit très bien, plutôt bien, plutôt mal ou très mal l'idée que vous pouvez vous faire de l'Union européenne. QA8.1 Moderne ; QA8.2 Démocratique ; QA8.3 Protectrice ; QA8.4 Inefficace ; QA8.5 Technocratique.

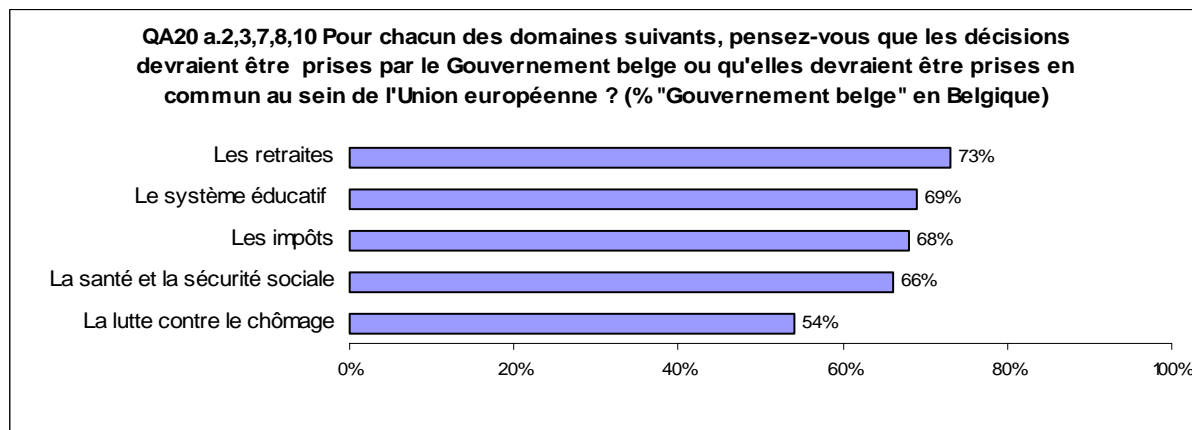
³³ QA19 Dans quelle mesure êtes-vous d'accord ou pas d'accord avec l'affirmation suivante : Chaque décision européenne fait l'objet de négociations dans lesquelles l'avis du Gouvernement national de tous les Etats membres est pris en considération.

³⁴ QA34a. Etes-vous plutôt d'accord ou plutôt pas d'accord avec les affirmations suivantes ? QA34a.6 La voix de (NOTRE PAYS) compte dans l'UE ; QA34a.7 (NOTRE PAYS) va avoir plus d'influence dans l'UE ; QA34a.8 Les intérêts de (NOTRE PAYS) sont bien pris en compte dans l'UE ; QA34a.9 Ce sont les plus grands pays qui ont le plus de pouvoir dans l'UE ; QA34a.10 (NOTRE PAYS) a plus d'influence dans l'UE actuellement qu'il y a dix ans.

³⁵ QA20a. Pour chacun des domaines suivants, pensez-vous que les décisions devraient être prises par le Gouvernement (NATIONALITE) ou qu'elles devraient être prises en commun au sein de l'Union européenne ? QA20a.1 La lutte contre



Par contre, les Belges considèrent qu'il revient au Gouvernement belge de prendre les décisions en matière de retraites (73%), d'éducation (69%), d'imposition (68%), de santé (66%) et de lutte contre le chômage (54%).

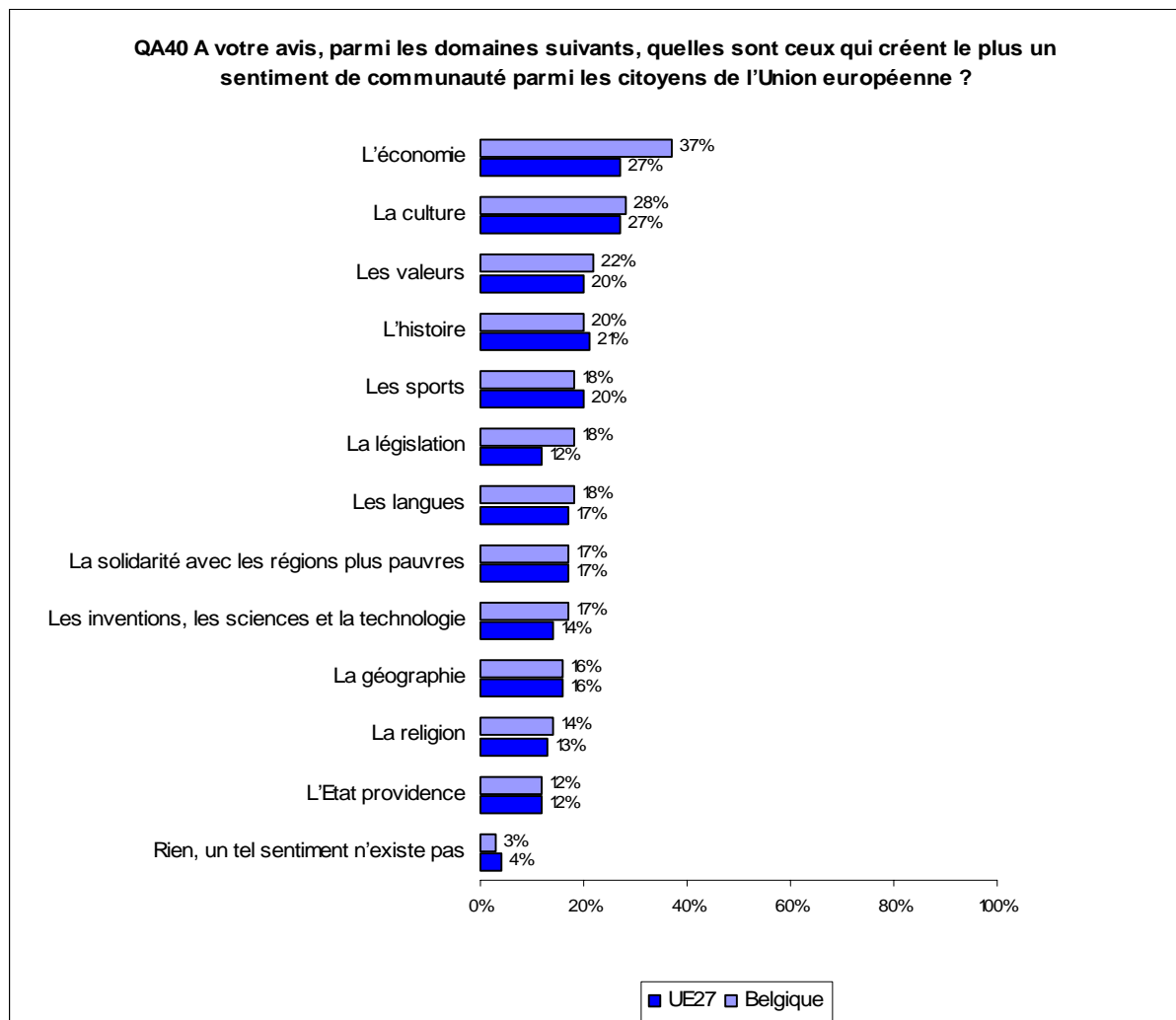


l'insécurité ; QA20a.2 Les impôts ; QA20a.3 La lutte contre le chômage ; QA20a.4 La lutte contre le terrorisme ; QA20a.5 La défense et la politique étrangère ; QA20a.6 L'immigration ; QA20a.7 Le système éducatif ; QA20a.8 Les retraites ; QA20a.9 La protection de l'environnement ; QA20a.10 La santé et la sécurité sociale ; QA20a.11 L'agriculture et la pêche ; QA20a.12 La protection des consommateurs ; QA20a.13 La recherche scientifique et technologique ; QA20a.14 Le soutien aux régions qui ont des difficultés économiques ; QA20a.15 L'énergie ; QA20a.16 La concurrence ; QA20a.17 Les transports ; QA20a.18 L'économie.

3. Attachement à l'Union européenne

3.2. Sentiment de communauté

Les Belges sont attachés à leur pays (86%), à leur ville ou leur village (83%) ainsi qu'à l'Union européenne (66%).³⁶ Ils croient en l'existence d'un sentiment de communauté parmi les citoyens de l'Union européenne. Celui-ci serait façonné avant tout par l'économie (37%), la culture (28%), les valeurs (22%) et l'histoire (20%).³⁷

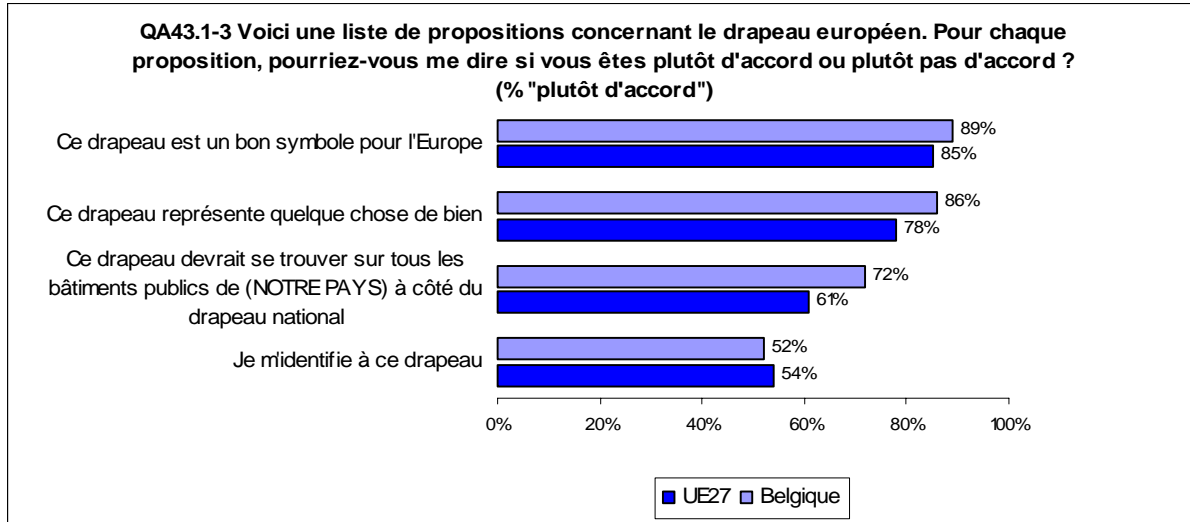


³⁶ QA33 Les gens peuvent se sentir attachés à des degrés divers à leur ville ou village, à leur pays ou à l'Union européenne. Veuillez me dire dans quelle mesure vous vous sentez attaché(e) à... QA33.1 Votre ville\ village ; QA33.2 (NOTRE PAYS) ; QA33.4 L'Union européenne

³⁷ QA40 A votre avis, parmi les domaines suivants, quelles sont ceux qui créent le plus un sentiment de communauté parmi les citoyens de l'Union européenne ?

3.2. Identification au drapeau européen

Les Belges s'identifient au drapeau qu'arborent les institutions européennes (52%).³⁸ Il s'agit d'un symbole qu'ils connaissent bien (98%)³⁹ et qui, selon eux, représente bien l'Europe (89%). Celui-ci devrait être placé sur tous les bâtiments publics en Belgique, à côté du drapeau national (72%).



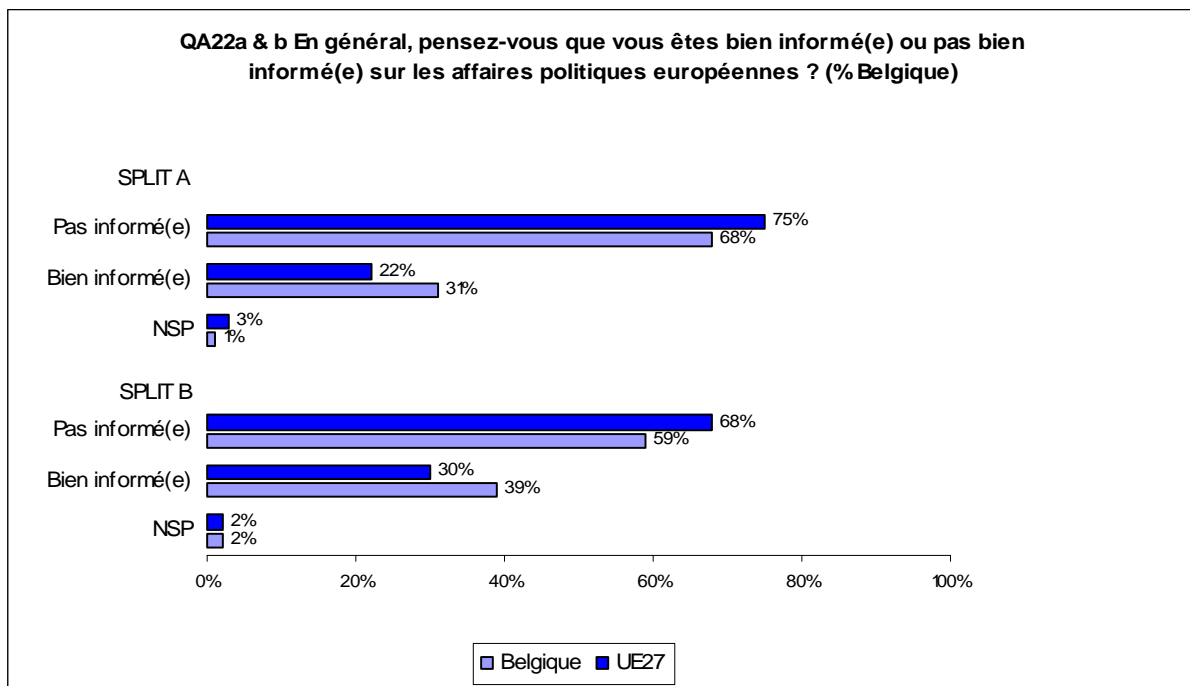
Au niveau régional, les répondants résidant dans la région de Bruxelles-Capitale (71%) et en Wallonie (56%) tendent davantage à s'identifier au drapeau européen que ceux résidant en Flandre (47%).

³⁸ QA43 Ce symbole est le drapeau européen. Voici une liste de propositions concernant le drapeau européen. J'aimerais connaître votre opinion sur chacune d'elles. Pour chaque proposition, pourriez-vous me dire si vous êtes plutôt d'accord ou plutôt pas d'accord ? QA43.1 Ce drapeau est un bon symbole pour l'Europe ; QA43.2 Ce drapeau représente quelque chose de bien ; QA43.3 Je m'identifie à ce drapeau ; QA43.4 Ce drapeau devrait se trouver sur tous les bâtiments publics de (NOTRE PAYS) à côté du drapeau national.

³⁹ QA42 Avez-vous déjà vu ce symbole ? (MONTRER LE DRAPEAU EUROPEEN)

CHAPITRE III. INFORMATION DES CITOYENS BELGES SUR L'UNION EUROPEENNE**1. Sentiment d'être informé sur l'Union européenne****1.1. Information relative aux affaires politiques européennes en général**

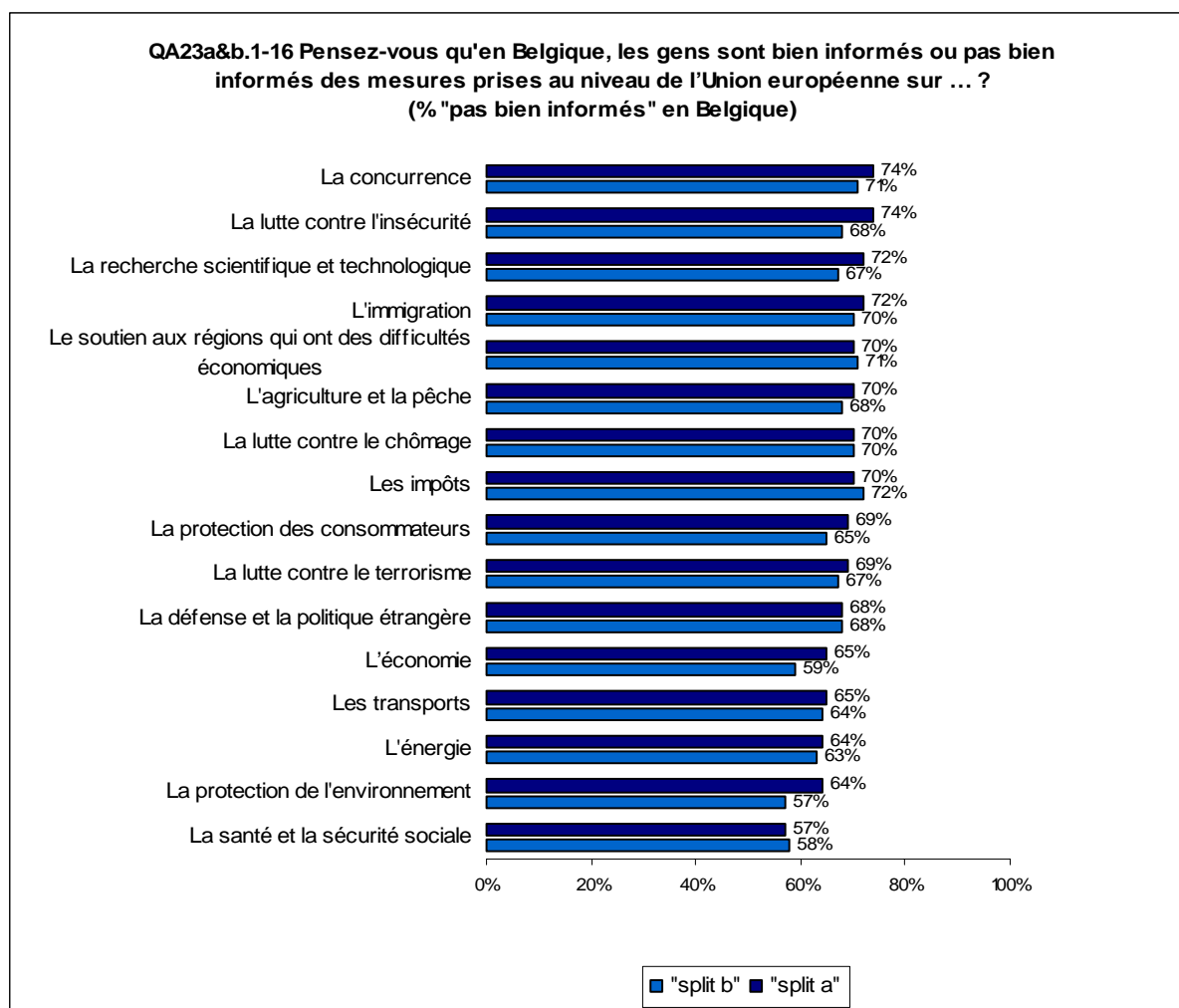
La vague 67 de l'Eurobaromètre Standard s'est intéressée de manière plus approfondie que les vagues d'enquête précédentes au sentiment d'information des citoyens en matière d'affaires politiques européennes. En Belgique, deux groupes de répondants ont été interrogés : un groupe de 503 répondants (« split a ») et un groupe de 508 répondants (« split b »). D'après les résultats obtenus, entre 59 et 68% des Belges pensent qu'ils ne sont pas bien informés sur les affaires politiques européennes. On notera que ce sentiment est davantage répandu parmi la population européenne prise dans son ensemble qu'en Belgique (entre 68 et 75%).⁴⁰

**1.2. Information relative aux mesures prises au niveau européen dans des domaines spécifiques**

Plus précisément, les Belges pensent ne pas être bien informés des mesures prises au niveau de l'Union européenne en matière de concurrence (71-74%), de lutte contre l'insécurité (68-74%), de recherche (67-72%), d'immigration (70-72%), de soutien aux régions qui ont des difficultés économiques (70-71%), de lutte contre le chômage (70%), d'agriculture (68-70%), d'impôts (70-72%), de défense et de politique étrangère (68%), de protection des consommateurs (65-69%), de lutte

⁴⁰ QA22a&b. En général, pensez-vous que vous êtes bien informé(e) ou pas bien informé(e) sur les affaires politiques européennes ?

contre le terrorisme (67-69%), d'économie (59-65%), de transports (64-65%), d'énergie (63-64%), de protection de l'environnement (57-64%) et de santé et de sécurité sociale (57-58%).⁴¹

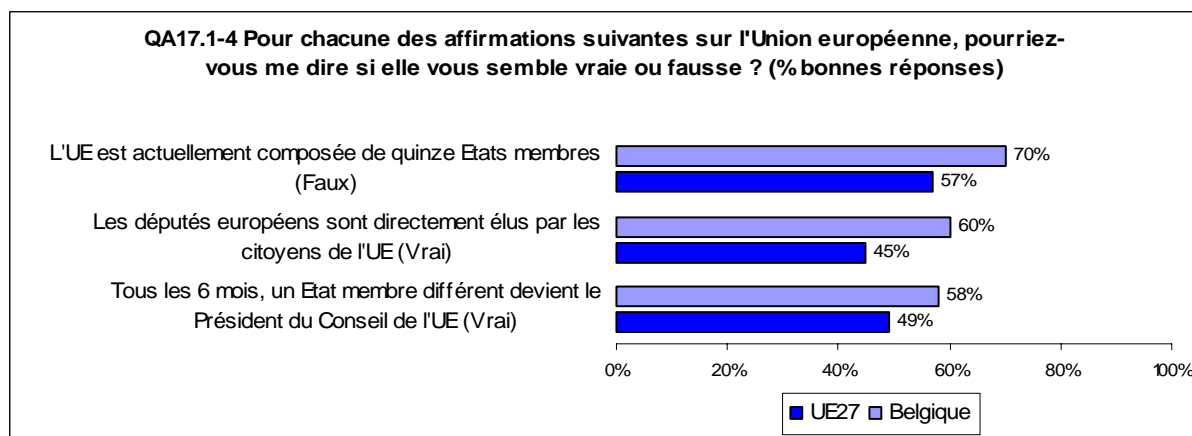


⁴¹ QA23a&b. Plus précisément, pensez-vous que dans (NOTRE PAYS), les gens sont bien informés ou pas bien informés des mesures prises au niveau de l'Union européenne sur ... ? QA23.1 La lutte contre l'insécurité ; QA23.2 Les impôts ; QA23.3 La lutte contre le chômage ; QA23.4 La lutte contre le terrorisme ; QA23.5 La défense et la politique étrangère ; QA23.6 L'immigration ; QA23.7 La protection de l'environnement ; QA23.8 La santé et la sécurité sociale ; QA23.9 L'agriculture et la pêche ; QA23.10 La protection des consommateurs ; QA23.11 La recherche scientifique et technologique ; QA23.12 Le soutien aux régions qui ont des difficultés économiques ; QA23.13 L'énergie ; QA23.14 La concurrence ; QA23.15 Les transports ; QA23.16 L'économie.

2. Connaissance réelle de l'Union européenne et de ses institutions

2.1. Compréhension du fonctionnement de l'Union européenne

Bien qu'ils ne sentent pas suffisamment informés sur les affaires politiques européennes, les Belges affirment comprendre le fonctionnement de l'Union européenne (51%).⁴² Lorsqu'on les interroge, afin de tester leurs connaissances quant à la structure et au fonctionnement de l'Union européenne, les répondants belges fournissent, en effet, en moyenne 63% de bonnes réponses, un pourcentage supérieur à celui obtenu par les répondants européens (+13 points).⁴³ Ils indiquent, notamment, que l'Union européenne est actuellement composée de plus de quinze Etats membres (70%), que les députés européens sont directement élus par les citoyens de l'Union européenne (60%) et qu'un Etat membre différent devient tous les six mois le Président du Conseil de l'Union européenne (58%).⁴⁴



2.2. Notoriété des institutions européennes

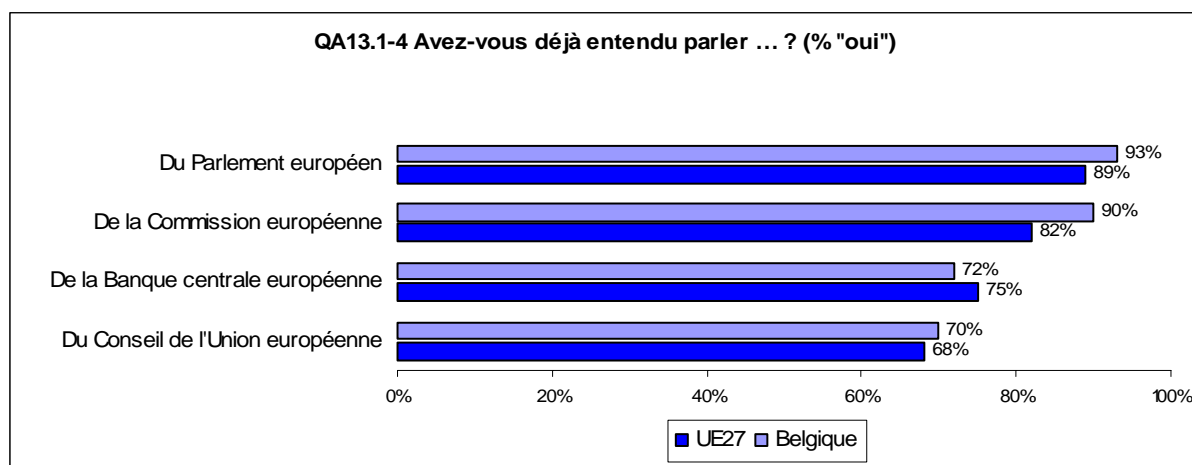
Les Belges se disent familiarisés avec les principales institutions européennes : le Parlement européen (93%), la Commission européenne (90%), la Banque centrale européenne (72%) et le Conseil de l'Union européenne (70%). A l'exception du Conseil de l'Union européenne, les institutions

⁴² QA34a.5 Etes-vous plutôt d'accord ou plutôt pas d'accord avec les affirmations suivantes ? Je comprends le fonctionnement de l'UE.

⁴³ QA17 Pour chacune des affirmations suivantes sur l'Union européenne, pourriez-vous me dire si elle vous semble vraie ou fausse ? QA17.1 L'UE est actuellement composée de quinze Etats membres ; QA17.2 Les députés européens sont directement élus par les citoyens de l'UE ; QA17.3 Les députés européens seront directement élus par les citoyens de l'UE ; QA17.4 Tous les 6 mois, un Etat membre différent devient le Président du Conseil de l'Union européenne.

⁴⁴ QA23a. Plus précisément, pensez-vous que dans (NOTRE PAYS), les gens sont bien informés ou pas bien informés des mesures prises au niveau de l'Union européenne sur ... ? QA23a.1 La lutte contre l'insécurité ; QA23a.2 Les impôts ; QA23a.3 La lutte contre le chômage ; QA23a.4 La lutte contre le terrorisme ; QA23a.5 La défense et la politique étrangère ; QA23a.6 L'immigration ; QA23a.7 La protection de l'environnement ; QA23a.8 La santé et la sécurité sociale ; QA23a.9 L'agriculture et la pêche ; QA23a.10 La protection des consommateurs ; QA23a.11 La recherche scientifique et technologique ; QA23a.12 Le soutien aux régions qui ont des difficultés économiques ; QA23a.13 L'énergie ; QA23a.14 La concurrence ; QA23a.15 Les transports ; QA23a.16 L'économie.

européennes jouissent d'une notoriété plus importante en Belgique que dans les autres Etats membres.⁴⁵



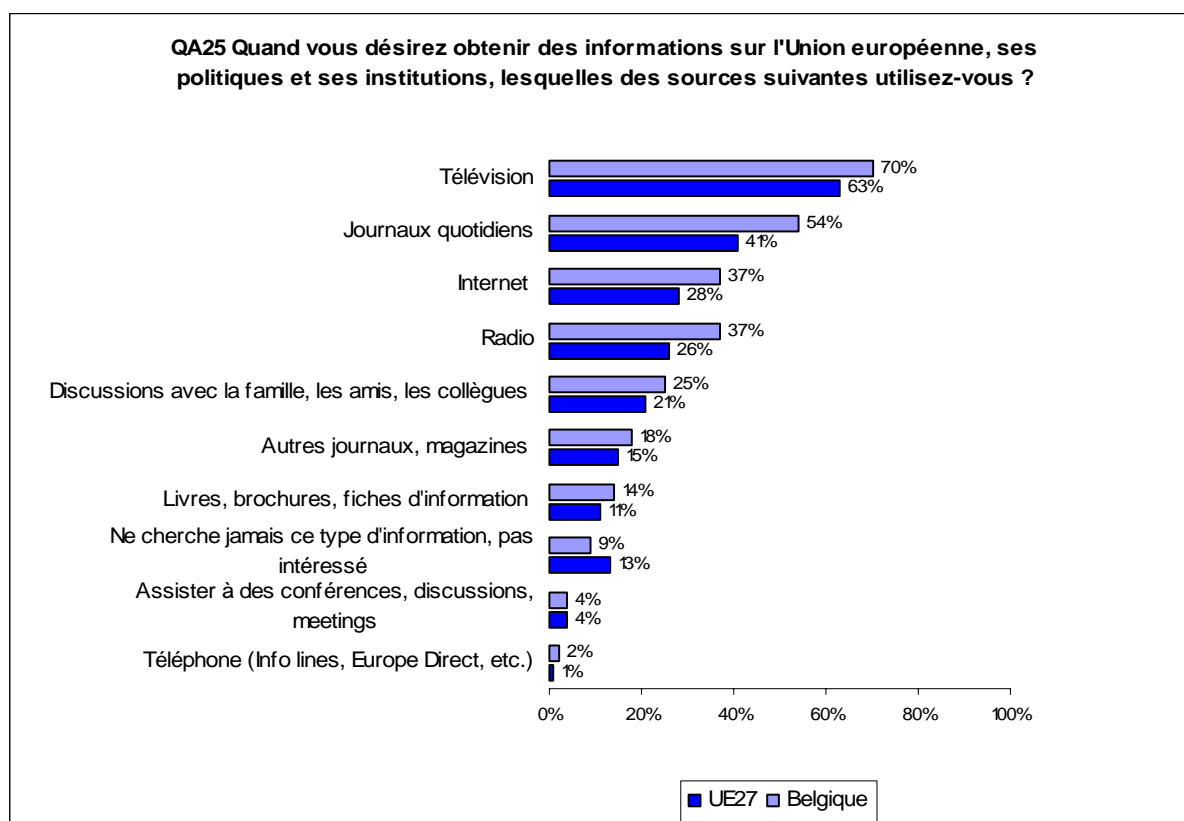
3. Sources d'information sur l'Union européenne

3.1. Accès aux médias traditionnels et à Internet

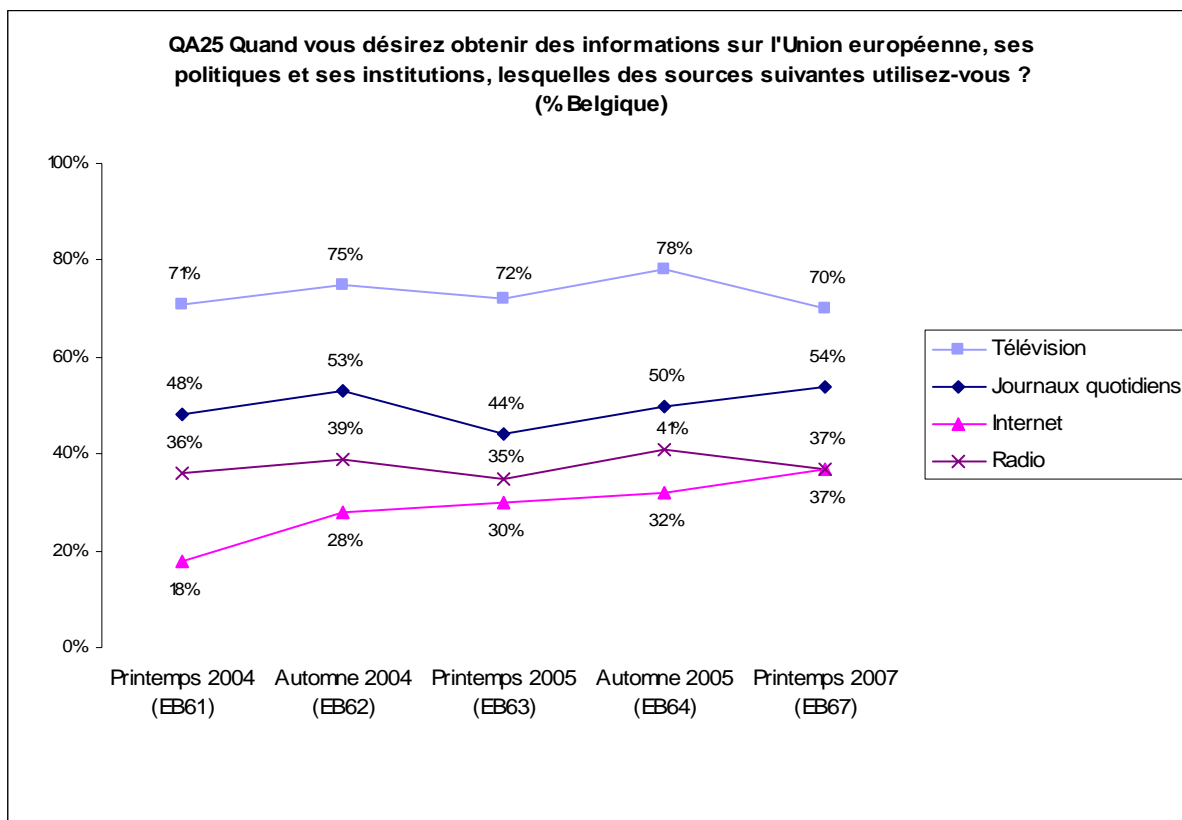
Lorsqu'ils désirent obtenir des informations sur l'Union européenne, ses politiques et ses institutions, les Belges regardent la télévision (70%) et lisent les journaux quotidiens (54%). 37% d'entre eux ont également recours à Internet et la radio. Par rapport à leurs concitoyens européens, les Belges utilisent plus fréquemment Internet comme moyen d'information (+9 points).⁴⁶

⁴⁵ QA13 Avez-vous déjà entendu parler ... ? QA13.1 Du Parlement européen ; QA13.2 De la Commission européenne ; QA13.3 Du Conseil de l'Union européenne ; QA13.4 De la Banque centrale européenne.

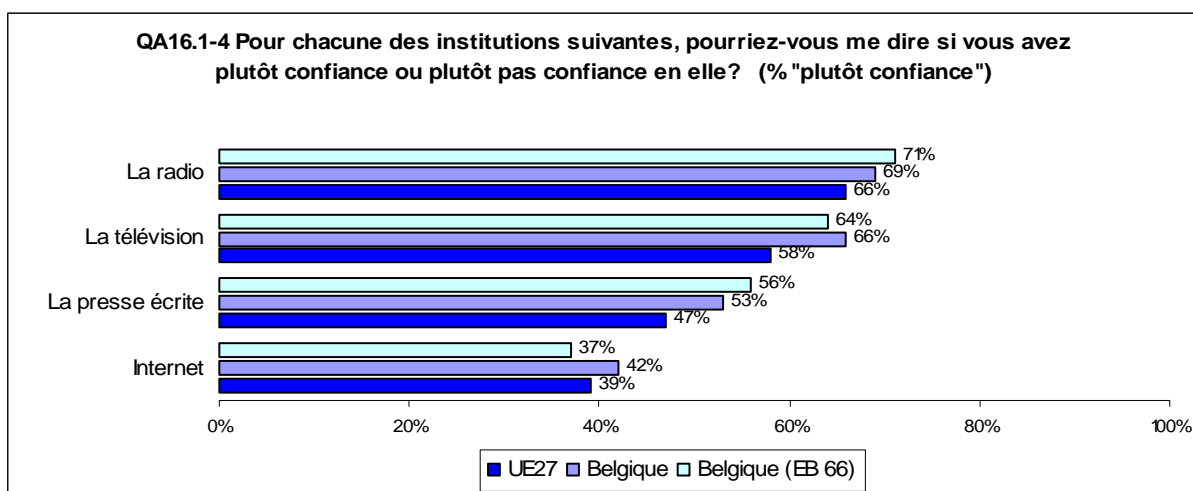
⁴⁶ QA25 Quand vous désirez obtenir des informations sur l'Union européenne, ses politiques et ses institutions, lesquelles des sources suivantes utilisez-vous ?



Depuis le printemps 2004, le nombre de répondants ayant recours à Internet lorsqu'ils recherchent des informations sur l'Union européenne a doublé.



L'utilisation accrue d'Internet comme moyen d'information peut être expliquée par le fait que la majorité des citoyens belges disposent, au printemps 2007, d'un ordinateur (68%) et d'une connexion Internet à la maison (61%),⁴⁷ mais aussi par le fait qu'ils font davantage confiance à Internet qu'auparavant (+5 points depuis l'automne 2006).⁴⁸

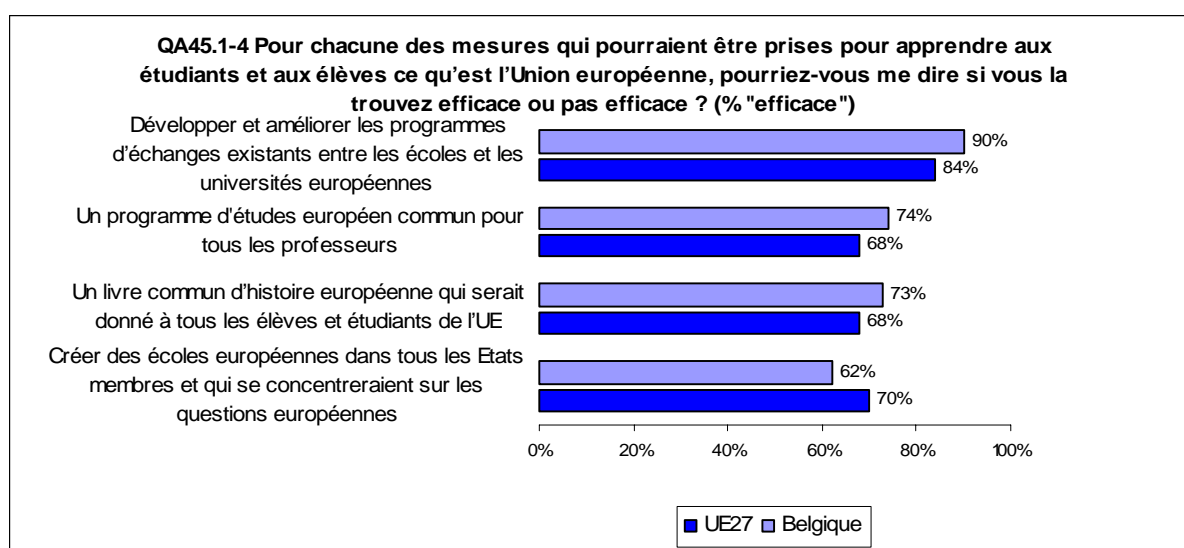


⁴⁷ D46 Parmi les biens suivants, lesquels possédez-vous ? Un ordinateur. Une connexion Internet à la maison.

⁴⁸ QA16 Je voudrais maintenant vous poser une question à propos de la confiance que vous inspirent certaines institutions. Pour chacune des institutions suivantes, pourriez-vous me dire si vous avez plutôt confiance ou plutôt pas confiance en elle. QA16.1 La presse écrite ; QA16.2 La radio ; QA16.3 La télévision ; QA16.4 Internet.

3.2. Mise en place d'un enseignement relatif à l'Union européenne

Afin d'éveiller un intérêt pour les affaires politiques européennes dès le plus jeune âge et de faciliter la compréhension de ces affaires, les Belges suggèrent la mise en place d'un enseignement relatif aux institutions de l'Union européenne à l'école, pour les enfants (95%).⁴⁹ Parmi les mesures qui pourraient être prises pour apprendre aux étudiants et aux élèves ce qu'est l'Union européenne, les Belges conseillent de développer et d'améliorer les programmes d'échanges existants entre les écoles et les universités européennes (90%). Ils proposent également : un programme d'études européen commun pour tous les professeurs (74%) , un livre commun d'histoire européenne qui serait donné à tous les élèves et étudiants de l'Union européenne (73%) et, enfin, la création d'écoles européennes dans tous les Etats membres qui se concentreraient sur les questions européennes (62%).⁵⁰



⁴⁹ QA27.7 Quelle est votre opinion sur chacune des propositions suivantes ? Veuillez me dire, pour chaque proposition, si vous êtes pour ou si vous êtes contre. Apprendre aux enfants, à l'école, la façon dont les institutions de l'UE fonctionnent.

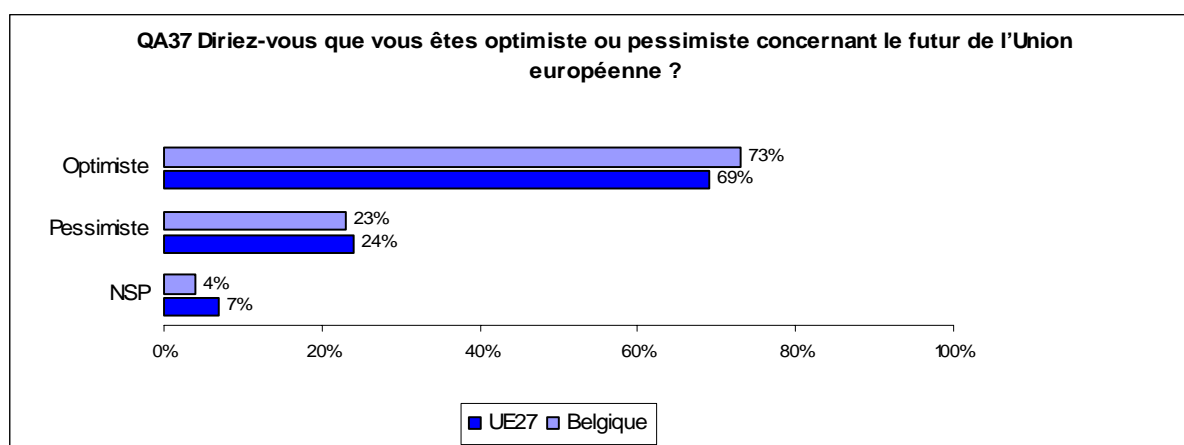
⁵⁰ QA45 Pour chacune des mesures qui pourraient être prises pour apprendre aux étudiants et aux élèves ce qu'est l'Union européenne, pourriez-vous me dire si vous la trouvez efficace ou pas efficace ? QA45.1 Un livre commun d'histoire européenne qui serait donné à tous les élèves et étudiants de l'UE ; QA45.2 Un programme d'études européen commun pour tous les professeurs ; QA45.3 Créer des écoles européennes dans tous les Etats membres et qui se concentreraient sur les questions européennes ; QA45.4 Développer et améliorer les programmes d'échanges existants entre les écoles et les universités européennes.

CHAPITRE IV. QUEL AVENIR POUR L'EUROPE ?

1. Approfondissement de la construction européenne

1.1. Une « Europe à deux vitesses » ?

Lorsqu'ils envisagent les futures étapes du processus d'intégration européenne, les Belges se disent optimistes (73%). Cette tendance est particulièrement marquée au sein des 15-24 ans (81%), des répondants dont le niveau d'études est élevé (80%) et parmi les citadins (81%), dans la région de Bruxelles-Capitale (81%) et en Flandre (75%).⁵¹



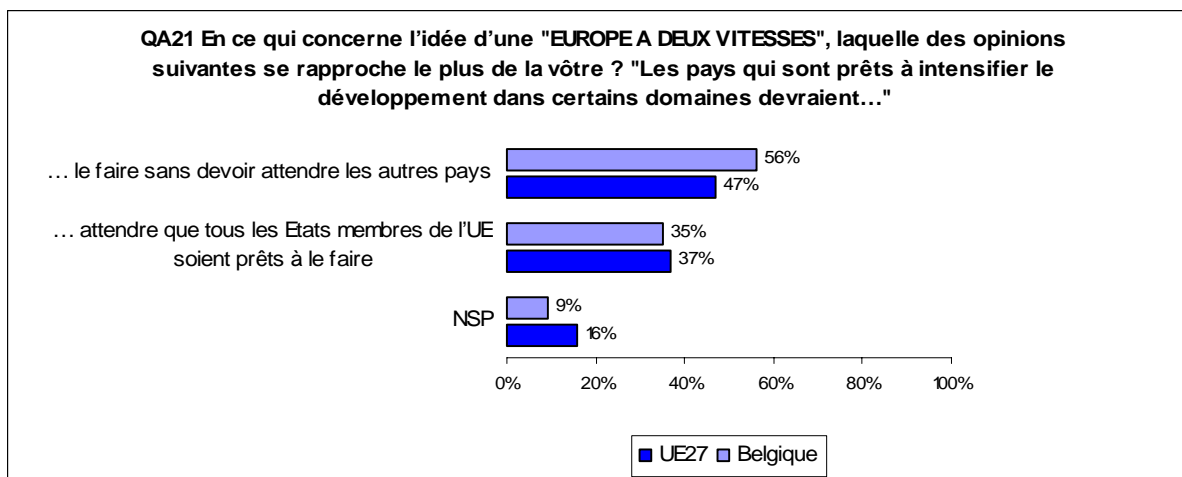
A l'avenir, les Belges souhaiteraient qu'il soit possible que les pays qui sont prêts à intensifier le développement dans certains domaines fassent sans devoir attendre les autres pays (56%). Au sein des catégories sociodémographiques, cette opinion est particulièrement répandue parmi les personnes sondées dont le niveau d'études est élevé (65%).⁵²

⁵¹ QA37 Diriez-vous que vous êtes très optimiste, plutôt optimiste, plutôt pessimiste ou très pessimiste concernant le futur de l'Union européenne ?

⁵² QA21 En ce qui concerne l'idée d'une "EUROPE A DEUX VITESSES", laquelle des opinions suivantes se rapproche le plus de la vôtre ?

Les pays qui sont prêts à intensifier le développement d'une politique européenne commune dans certains domaines importants devraient le faire sans devoir attendre les autres pays ;

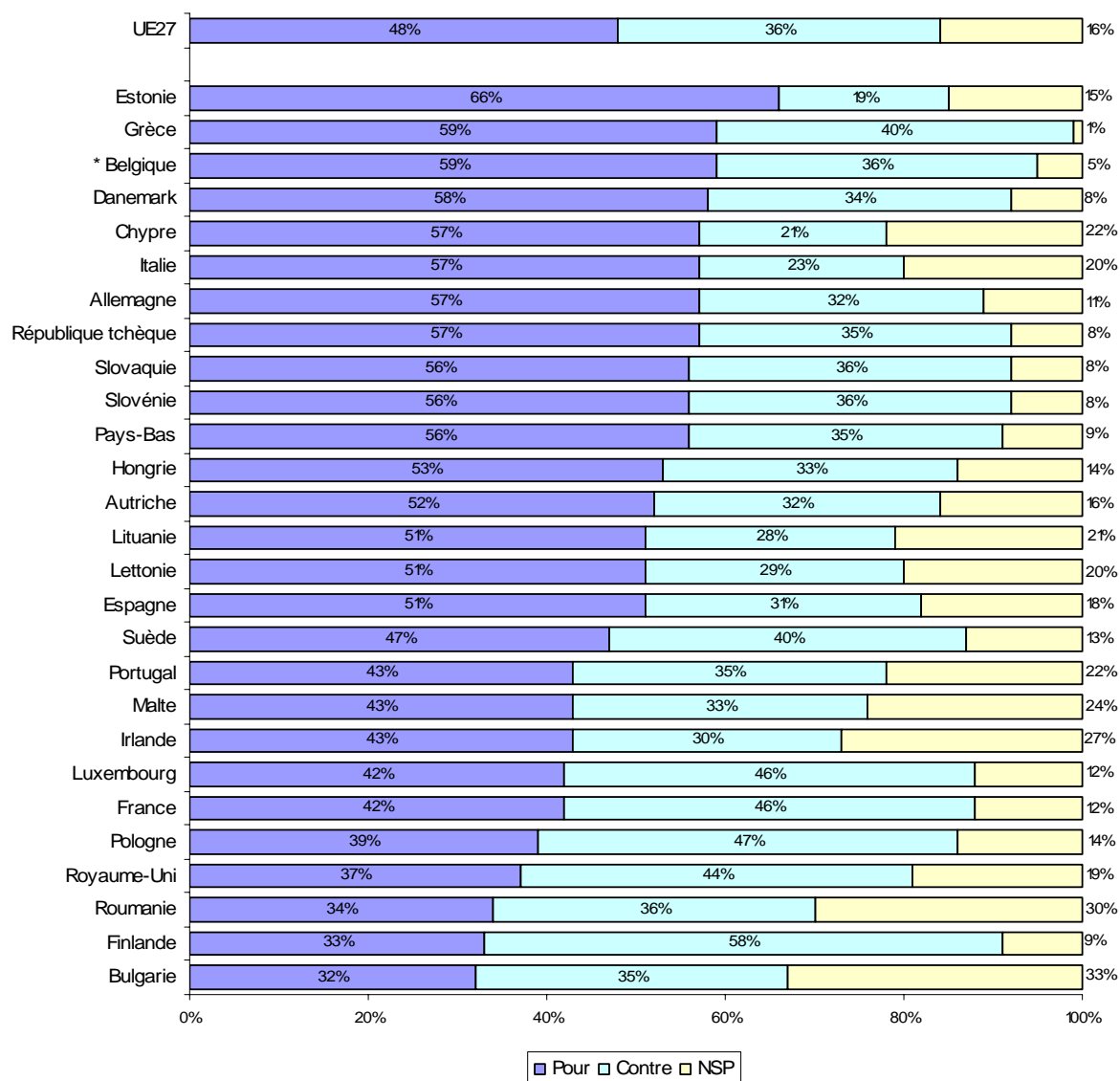
Les pays qui sont prêts à intensifier le développement d'une politique européenne commune dans certains domaines importants devraient attendre que tous les Etats membres de l'UE soient prêts à le faire.



A l'échelle européenne, les Belges (59%), avec les Estoniens et les Grecs, sont les citoyens européens qui soutiennent le plus vivement l'idée que la construction européenne progresse plus rapidement dans un groupe de pays que dans les autres. Au niveau régional, cette opinion prédomine dans la région de Bruxelles-Capitale (68%) et en Flandre (63%). En Wallonie, les opinions sont plus partagées à ce sujet (47% pour et 47% contre).⁵³

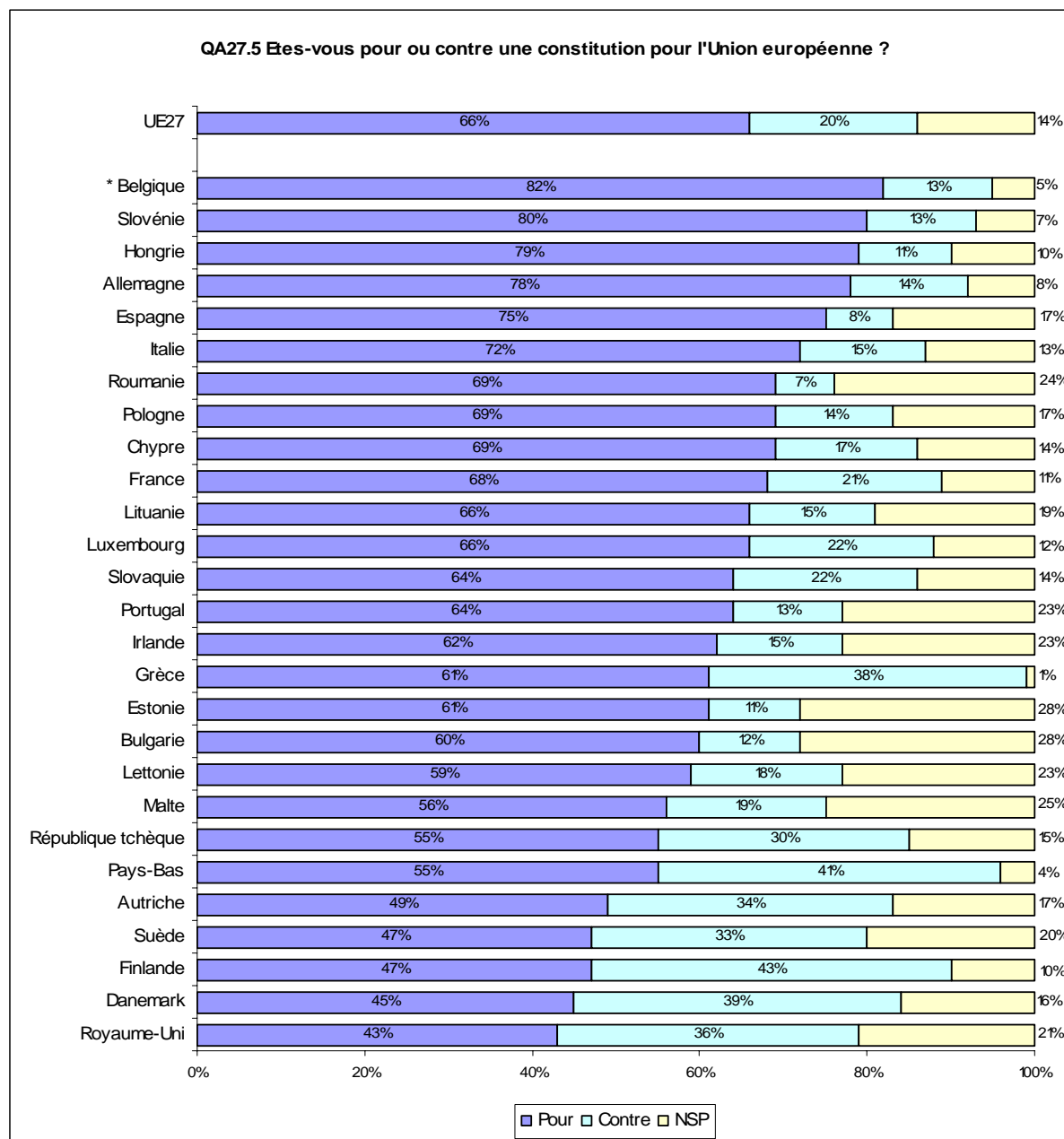
⁵³ QA27 Quelle est votre opinion sur chacune des propositions suivantes ? Veuillez me dire, pour chaque proposition, si vous êtes pour ou si vous êtes contre. QA27.5 Une constitution pour l'Union européenne ; QA27.6 Une vitesse de la construction européenne plus élevée dans un groupe de pays que dans les autres pays.

QA27.6 Êtes-vous pour ou contre une vitesse de la construction européenne plus élevée dans un groupe de pays que dans les autres pays ?



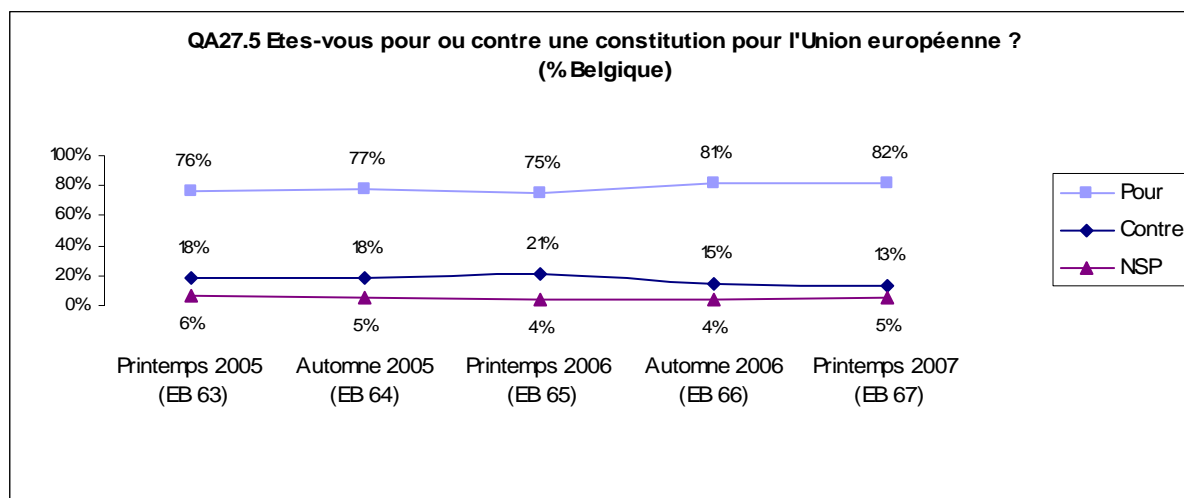
1.2. Une constitution pour l'Union européenne

Les Belges souhaitent un approfondissement du processus d'intégration et soutiennent l'idée d'une « Europe à deux vitesses », mais aussi celle d'une constitution pour l'Union européenne (82%). A l'échelle de l'Union européenne, l'opinion la plus favorable à l'égard d'une telle constitution est enregistrée en Belgique.⁵⁴



⁵⁴ QA27.4 Quelle est votre opinion sur chacune des propositions suivantes ? Veuillez me dire, pour chaque proposition, si vous êtes pour ou si vous êtes contre. L'élargissement de l'UE à d'autres pays dans les années à venir

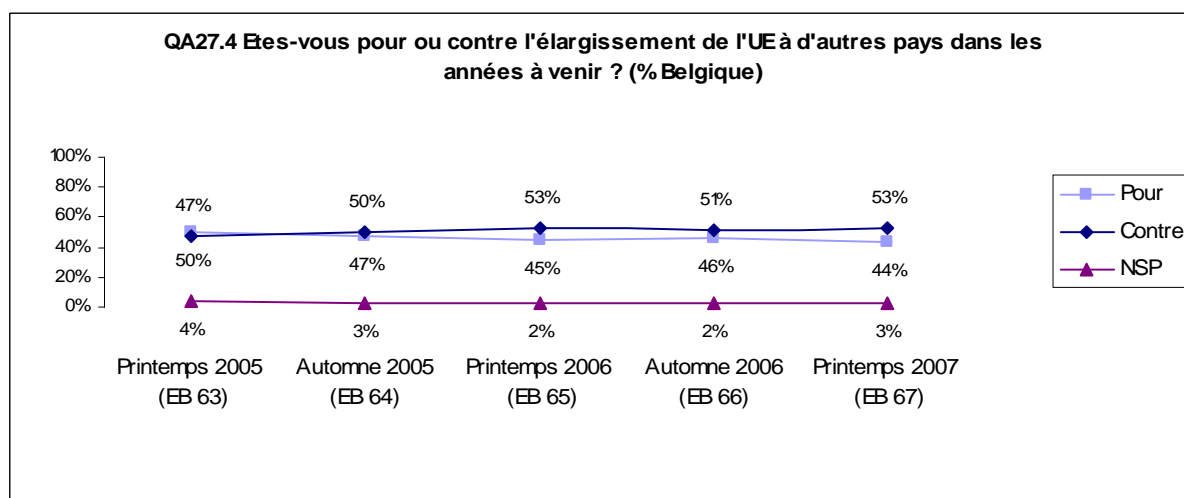
Depuis le printemps 2005, le soutien des Belges à l'égard d'une constitution pour l'Union européenne s'est renforcé.



2. Elargissement de l'Union européenne

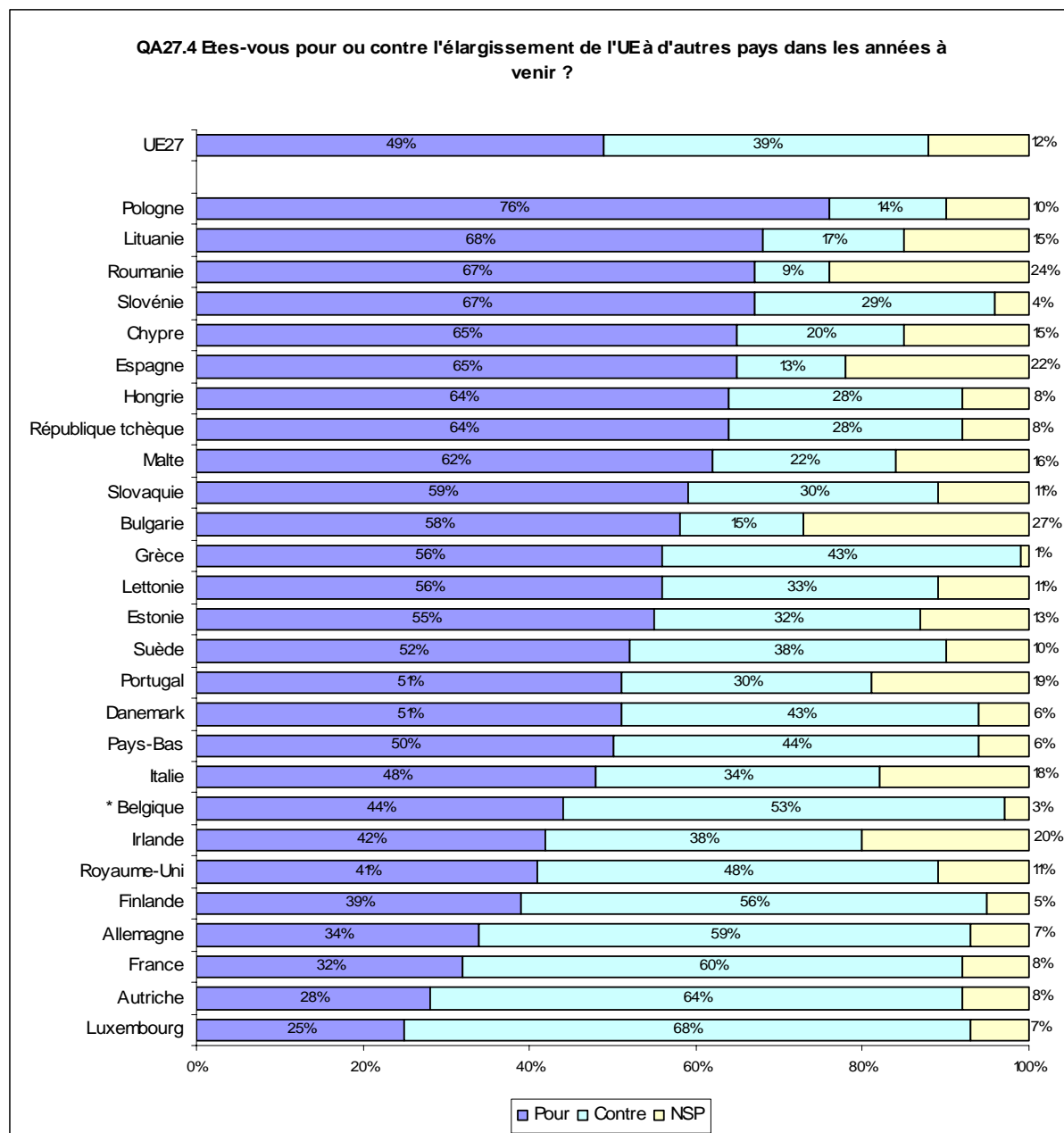
2.1. Perspective d'un nouvel élargissement

S'ils soutiennent l'approfondissement des politiques communes, les Belges s'opposent à un nouvel élargissement de l'Union européenne dans les années à venir. Avec 53% d'opinions défavorables, la Belgique enregistre la plus forte opposition depuis le printemps 2006. On remarquera cependant une majorité d'opinions favorables parmi les 15-24 ans (62%), les citoyens (52%) et, plus particulièrement, les Bruxellois (54%).⁵⁵



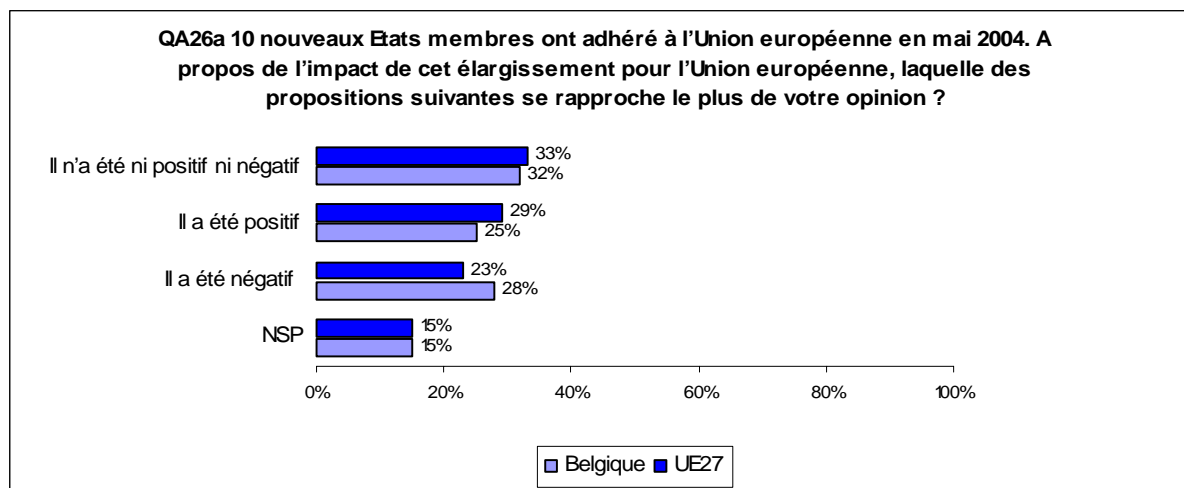
⁵⁵ QA27.4 Etes-vous pour ou contre l'élargissement de l'Union européenne à d'autre pays dans les années à venir ?

A l'échelle de l'Union européenne, la Belgique se place en septième position parmi les pays les plus vivement opposés à un nouvel élargissement, à savoir : le Luxembourg (68%), l'Autriche (64%), la France (60%), l'Allemagne (59%), la Finlande (56%) et le Royaume-Uni (48%).



2.2. Impact de la vague d'adhésions de 2004

Lorsqu'ils se remémorent la plus importante vague d'adhésions que l'Union européenne ai connue, les Belges fournissent des analyses divergentes : 32% jugent que cet élargissement n'a pas eu d'impact particulier, 28% un impact négatif et 25% un impact positif.⁵⁶



3. L'Union européenne dans 50 ans, une puissance diplomatique de premier plan

3.1. Renforcement de l'autonomie de la politique étrangère commune

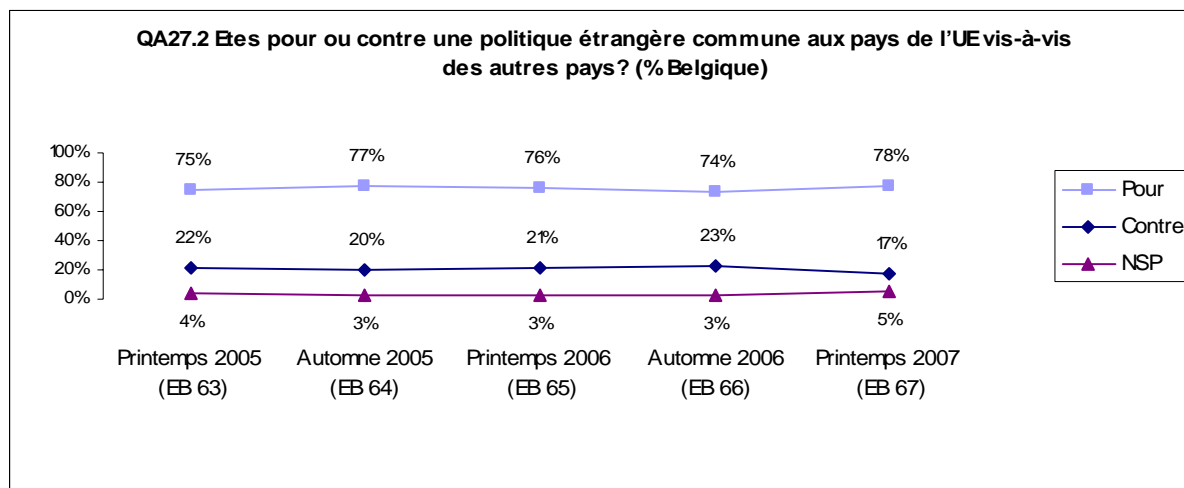
Selon une majorité de répondants belges, dans 50 ans, l'Union européenne sera devenue une puissance diplomatique de premier plan au niveau mondial (57%).⁵⁷ Comme lors des précédentes vagues d'enquête, ils soutiennent le développement d'une politique étrangère commune aux pays de l'Union européenne (78%), qui soit autonome de la politique étrangère américaine (83%) et dont le porte-parole soit un Ministre des Affaires étrangères de l'Union européenne (81%).⁵⁸ 18% des Belges souhaitent que les institutions européennes, au cours des prochaines années, mettent l'accent sur la politique étrangère européenne.⁵⁹

⁵⁶ QA26a 10 nouveaux Etats membres ont adhéré à l'Union européenne en mai 2004. A propos de l'impact de cet élargissement pour l'Union européenne, laquelle des propositions suivantes se rapprochent le plus de votre opinion ?

⁵⁷ QA38 Dites-moi si, selon vous, dans 50 ans, l'Union européenne...

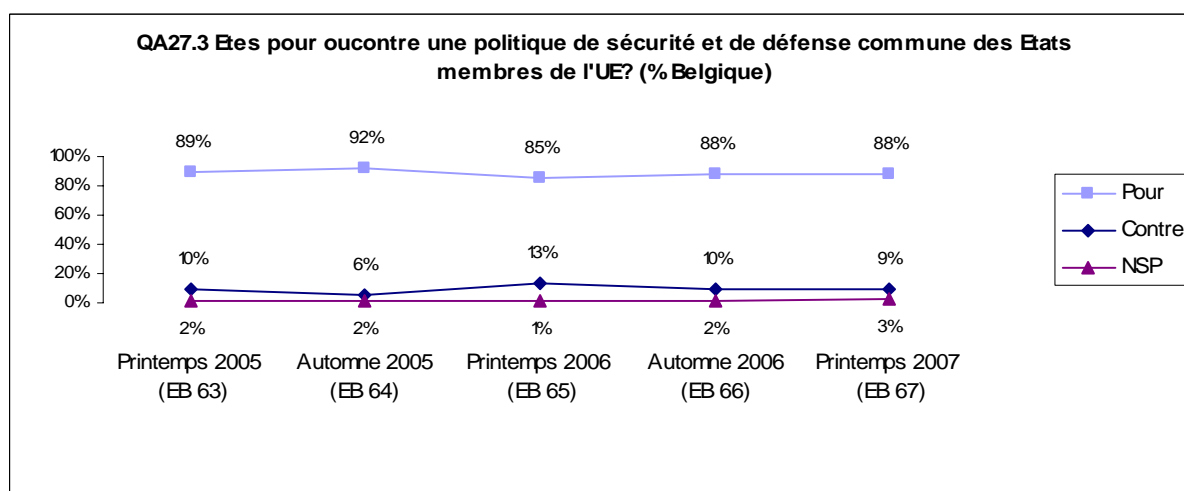
⁵⁸ QA39 Il existe déjà une Politique étrangère et de sécurité commune et une Politique européenne de sécurité et de défense dans l'Union européenne. Il y a aujourd'hui un débat pour savoir dans quelle mesure ces politiques devraient être développées. Etes-vous plutôt d'accord ou plutôt pas d'accord avec chacune des propositions suivantes ? QA39.1 L'UE devrait avoir son propre Ministre des Affaires étrangères, qui puisse être le porte-parole de la position commune de l'UE ; QA39.2 La politique étrangère de l'UE devrait être autonome de la politique étrangère américaine ; QA39.3 Les Etats membres de l'UE devraient avoir une politique d'immigration commune à l'égard des personnes venant de pays non membres de l'UE.

⁵⁹ QA41 L'intégration européenne a mis l'accent sur différentes questions ces dernières années. A votre avis, sur quels aspects les institutions européennes devraient-elles mettre l'accent au cours des prochaines années pour renforcer l'Union européenne à l'avenir ?



3.2. Développement de la politique de sécurité et de défense

Au printemps 2007, les Belges continuent à témoigner un important soutien au développement d'une politique de sécurité et de défense commune des Etats membres de l'Union européenne (88%) ⁶⁰ et prévoient que, dans 50 ans, l'Union européenne aura sa propre armée (63%).⁶¹



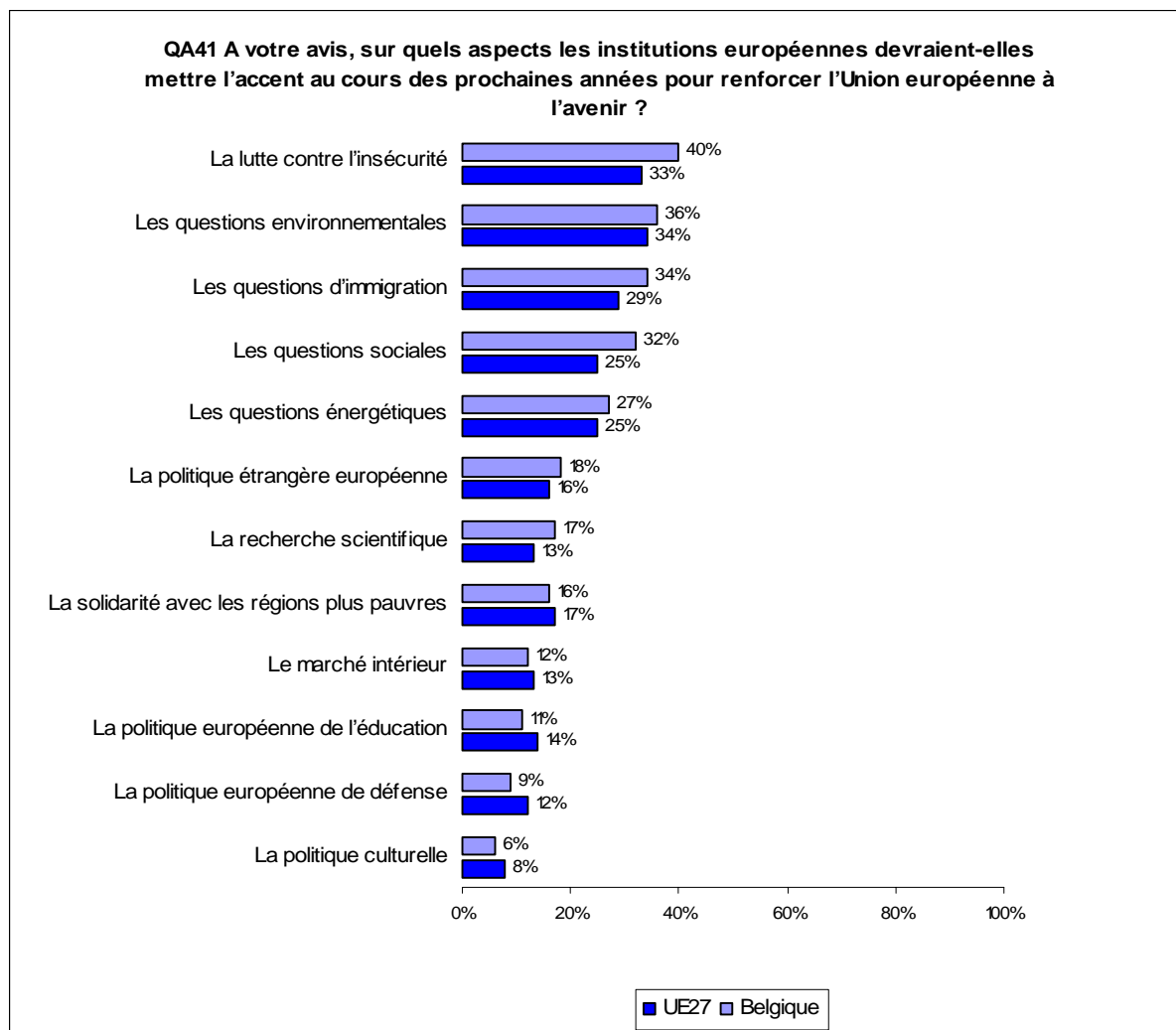
⁶⁰ QA27.3 Quelle est votre opinion sur chacune des propositions suivantes ? Veuillez me dire, pour chaque proposition, si vous êtes pour ou si vous êtes contre. Une politique de sécurité et de défense commune des Etats membres de l'UE.

⁶¹ QA38 Dites-moi si, selon vous, dans 50 ans, l'Union européenne... ?

4. Futures priorités pour l'Union européenne

4.1. Domaines dans lesquels les institutions européennes devraient renforcer leur action

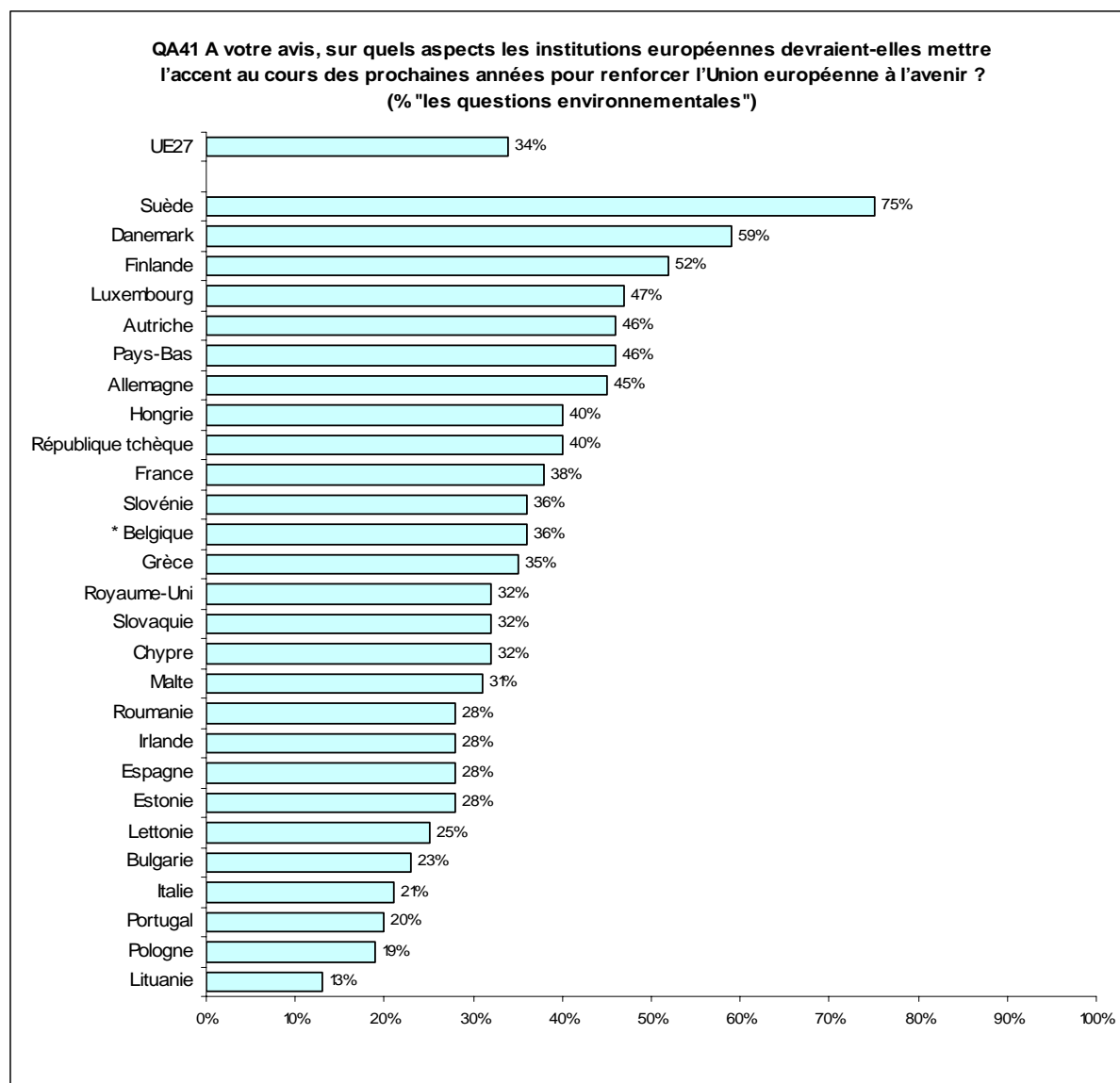
Les citoyens belges encouragent les institutions européennes, au cours des prochaines années, à mettre l'accent sur la lutte contre l'insécurité (40%), les questions environnementales (36%), les questions d'immigration (34%), les questions sociales (32%) et les questions énergétiques (27%).⁶²



⁶² QA41 L'intégration européenne a mis l'accent sur différentes questions ces dernières années. A votre avis, sur quels aspects les institutions européennes devraient-elles mettre l'accent au cours des prochaines années pour renforcer l'Union européenne à l'avenir ?

4.2. Protection de l'environnement

Avec 36% d'opinions favorables, la Belgique se place parmi les onze pays membres qui soutiennent le plus vivement une action renforcée de l'Union européenne en matière de protection de l'environnement.



Plus précisément, les Belges pensent que l'Union européenne devrait traiter de manière urgente la question du réchauffement de la planète (89%)⁶³ et mettre en œuvre de nouvelles politiques pour réduire les émissions de gaz à effet de serre d'au moins 20% d'ici à 2020 (92%).⁶⁴

⁶³ QA31 D'une manière générale, en pensant au réchauffement de la planète, pensez-vous que c'est une question qui devrait être traitée par l'Union européenne de manière urgente ou pas ?

⁶⁴ QA32 Et plus précisément, pourriez-vous me dire dans quelle mesure vous êtes d'accord ou pas d'accord avec l'affirmation suivante sur le changement climatique : l'Union européenne devrait mettre en œuvre de nouvelles politiques de manière urgente pour réduire les émissions de gaz à effet de serre d'au moins 20% d'ici à 2020.

ANNEXES

1. Spécification techniques

Entre le 10 avril et le 15 mai 2007, TNS Opinion & Social, un consortium créé entre Taylor Nelson Sofres et EOS Gallup Europe, a réalisé la vague 67.2 de l'EUROBAROMETRE à la demande de la COMMISSION EUROPEENNE, Direction Générale de la Communication, unité « Analyse de l'opinion publique et des médias ».

L'EUROBAROMETRE STANDARD 67.2 fait partie de la vague 67.2 et couvre la population de 15 ans et plus - ayant la nationalité d'un des Pays membres de l'Union européenne - et résidant dans un des pays Membres de l'Union européenne. L'EUROBAROMETRE STANDARD 67.2 a été conduit également dans les deux pays candidats (la Croatie et la Turquie) et en Communauté Turque Chypriote. Dans ces pays, l'étude a couvert la population nationale et les citoyens de tous les Etats membres résidant dans ces pays et ayant une maîtrise de la langue nationale suffisante pour répondre au questionnaire. Le principe d'échantillonnage appliqué dans tous les Etats participant à cette étude est une sélection aléatoire (probabiliste) à phases multiples. Dans chaque pays, divers points de chute ont été tirés avec une probabilité proportionnelle à la taille de la population (afin de couvrir la totalité du pays) et à la densité de la population.

A cette fin, ces points de chute ont été tirés systématiquement dans chacune des "unités régionales administratives", après avoir été stratifiés par unité individuelle et par type de région. Ils représentent ainsi l'ensemble du territoire des pays participant à l'étude, selon les EUROSTAT-NUTS II (ou équivalent) et selon la distribution de la population habitant dans le pays en termes de zones métropolitaines, urbaines et rurales. Dans chacun des points de chute sélectionnés, une adresse de départ a été tirée de manière aléatoire. D'autres adresses (chaque Nième adresse) ont ensuite été sélectionnées par une procédure de "random route" à partir de l'adresse initiale. Dans chaque ménage, le répondant a été tiré aléatoirement (suivant la règle du "plus proche anniversaire"). Toutes les interviews ont été réalisées en face à face chez les répondants et dans la langue nationale appropriée. En ce qui concerne la technique de collecte de données, le système CAPI (*Computer Assisted Personal Interview*) a été utilisé dans tous les pays où cela était possible.

ABREVIATIONS	PAYS	INSTITUTS	N° ENQUETES	DATE TERRAIN		POPULATION 15+
BE	Belgique	TNS Dimarso	1011	11/04/2007	07/05/2007	8.650.994
BG	Bulgarie	TNS BBSS	1039	13/04/2007	26/04/2007	6.671.699
CZ	Rép. Tchèque	TNS Aisa	1043	13/04/2007	04/05/2007	8.571.710
DK	Danemark	TNS Gallup DK	1.002	10/04/2007	14/05/2007	4.411.580
DE	Allemagne	TNS Infratest	1513	10/04/2007	09/05/2007	64.361.608
EE	Estonie	Emor	1.000	16/04/2007	14/05/2007	887.094
EL	Grèce	TNS ICAP	1.000	10/04/2007	08/05/2007	8.693.566
ES	Espagne	TNS Demoscopia	1.000	10/04/2007	10/05/2007	37.024.972
FR	France	TNS Sofres	1.013	10/04/2007	08/05/2007	44.010.619
IE	Irlande	TNS MRBI	1.000	10/04/2007	10/05/2007	3.089.775
IT	Italie	TNS Abacus	1.010	10/04/2007	08/05/2007	48.892.559
CY	Rép. de Chypre	Synovate	502	11/04/2007	07/05/2007	596.752
CY(tcc)	Rép. Turque Chypriote	KADEM	500	10/04/2007	06/05/2007	157.101
LV	Lettonie	TNS Latvia	1013	13/04/2007	15/05/2007	1.418.596
LT	Lituanie	TNS Gallup Lithuania	1018	10/04/2007	05/05/2007	2.803.661
LU	Luxembourg	TNS ILReS	511	10/04/2007	07/05/2007	374.097
HU	Hongrie	TNS Hungary	1006	12/04/2007	10/05/2007	8.503.379
MT	Malte	MISCO	500	10/04/2007	30/04/2007	321.114
NL	Pays-Bas	TNS NIPO	1009	10/04/2007	10/05/2007	13.030.000
AT	Autriche	Österreichisches Gallup-Institut	1011	10/04/2007	01/05/2007	6.848.736
PL	Pologne	TNS OBOP	1000	10/04/2007	02/05/2007	31.967.880

Eurobaromètre Standard 67

PT	Portugal	TNS EUROTESTE	1011	14/04/2007	07/05/2007	8.080.915
RO	Roumanie	TNS CSOP	1019	10/04/2007	08/05/2007	18.173.179
SI	Slovénie	RM PLUS	1013	10/04/2007	09/05/2007	1.720.137
SK	Slovaquie	TNS AISA SK	1106	13/04/2007	01/05/2007	4.316.438
SK	Slovaquie	TNS AISA SK	1106	13/04/2007	01/05/2007	4.316.438
FI	Finlande	TNS Gallup Oy	1038	16/04/2007	09/05/2007	4.348.676
SE	Suède	TNS GALLUP	1005	10/04/2007	10/05/2007	7.486.976
UK	Royaume-Uni	TNS UK	1319	10/04/2007	07/05/2007	47.685.578
HR	Croatie	Puls	1000	10/04/2007	07/05/2007	3.722.800
TR	Turquie	TNS PIAR	1005	10/04/2007	10/05/2007	47.583.830
TOTAL			29222	10/04/2007	15/05/2007	444.406.021

Dans chaque pays, l'échantillon a été comparé à l'univers. La description de l'univers se base sur les données de population EUROSTAT ou provenant des Instituts nationaux de Statistique. Pour tous les pays couverts par l'étude, une procédure de pondération nationale a été réalisée (utilisant des pondérations marginales et croisées), sur base de cette description de l'univers. Dans tous les pays le sexe, l'âge, les régions et la taille de l'agglomération ont été introduits dans la procédure d'itération. Pour la pondération internationale (i.e. les moyennes UE), TNS Opinion & Social recourt aux chiffres officiels de population, publiés par EUROSTAT ou les instituts nationaux de Statistique. Les chiffres complets de la population, introduits dans cette procédure de post-pondération, sont indiqués ci-dessus.

Il importe de rappeler aux lecteurs que les résultats d'un sondage sont des estimations dont l'exactitude, toutes choses égales par ailleurs, dépend de la taille de l'échantillon et du pourcentage observé. Pour des échantillons d'environ 1.000 interviews, le pourcentage réel oscille dans les intervalles de confiance suivants :

Pourcentages observés	10% ou 90%	20% ou 80%	30% ou 70%	40% ou 60%	50%
Limites de confiance	± 1.9 points	± 2.5 points	± 2.7 points	± 3.0 points	± 3.1 points

2. Questionnaire

A	vosre numéro d'étude
---	----------------------

(101-105)

--	--	--	--	--

EB67.1 A

B	code pays
---	-----------

(106-107)

--	--

EB67.1 B

C	notre numéro d'étude
---	----------------------

(108-110)

--	--	--

EB67.1 C

D	numéro de l'interview
---	-----------------------

(111-116)

--	--	--	--	--	--

EB67.1 D

E	SPLIT BALLOT
---	--------------

A	(117)
B	

1
2

EB66.1 E

*FILT: POSER ITEM 28 UNIQUEMENT EN TURQUIE

*FILT: POSER ITEM 29 UNIQUEMENT EN CROATIE

*FILT: POSER ITEM 30 UNIQUEMENT EN COMMUNAUTE TURQUE CHYPRE

FILT: POSER ITEM 31 UNIQUEMENT DANS L'ANCIENNE REPUBLIQUE YOUGOSLAVE DE MACEDOINE

Q1	Quelle est votre nationalité ? Veuillez indiquer le(s) pays qui s'applique(nt).
----	---

(ENQ. PLUSIEURS REPONSES POSSIBLES)

Belgique	(138-170)
Danemark	
Allemagne	
Grèce	
Espagne	
France	

1,
2,
3,
4,
5,
6,

Eurobaromètre Standard 67

Irlande	7,
Italie	8,
Luxembourg	9,
Pays-Bas	10,
Portugal	11,
Royaume-Uni (Grande Bretagne, Irlande du Nord)	12,
Autriche	13,
Suède	14,
Finlande	15,
Chypre (Sud)	16,
République tchèque	17,
Estonie	18,
Hongrie	19,
Lettonie	20,
Lituanie	21,
Malte	22,
Pologne	23,
Slovaquie	24,
Slovénie	25,
Bulgarie	26,
Roumanie	27,
	28,
	29,
	30,
	31,
Autre pays	32,
NSP	33,

EB67.1 Q1 TREND MODIFIED (FILTER MODIFIED)

*FILT: SI "AUTRE PAYS" OU "NSP" EN Q1 FIN D'INTERVIEW

*FILT: POSER LES QA EN UE27 + TR + HR + CY(tcc) + FYROM

QA1	Quand vous êtes entre amis, diriez-vous qu'il vous arrive ... de discuter politique ?
-----	---

	(191)
Souvent	1
De temps en temps	2
Jamais	3
NSP	4

EB66.1 QA1

QA2	Quand vous avez une opinion à laquelle vous tenez beaucoup, vous arrive-t-il de convaincre vos amis, vos collègues, vos relations d'adopter cette opinion ? Cela vous arrive-t-il ... ?
-----	---

(ENQ. LISEZ TOUTES LES POSSIBILITES DE REPONSE - 1 SEULE REPONSE POSSIBLE)

	(192)
Souvent	1

Eurobaromètre Standard 67

De temps en temps	2
Rarement	3
Jamais	4
NSP	5

EB66.1 QA2

QA3	D'une façon générale, êtes-vous ... de la vie que vous menez ?
-----	--

(ENQ. LISEZ TOUTES LES POSSIBILITES DE REPONSE - 1 SEULE REPONSE POSSIBLE)

Très satisfait(e)	(193)	1
Plutôt satisfait(e)		2
Plutôt pas satisfait(e) , ou		3
Pas du tout satisfait(e)		4
NSP		5

EB66.1 QA3

*FILT: NE PAS POSER ITEMS 2 ET 5 DE QA4 en CY(tcc) – POSER ITEMS 3 ET 6 DE QA4 UNIQUEMENT EN CY(tcc)

QA4	Quelles sont vos attentes pour les douze prochains mois : les douze prochains mois seront-ils meilleurs, moins bons ou sans changement, en ce qui concerne ... ?
-----	--

	(ENQ. LISEZ TOUTES LES POSSIBILITES DE REPONSE - 1 SEULE REPONSE POSSIBLE)	Meilleurs	Moins bons	Sans changement	NSP
--	--	-----------	------------	--------------------	-----

(194)	1	Votre vie en général	1	2	3	4
	2	La situation économique en Belgique	1	2	3	4
(195)	3		1	2	3	4
(196)	4	La situation financière de votre ménage	1	2	3	4
(197)	5	La situation de l'emploi en Belgique	1	2	3	4
(198)	6		1	2	3	4
(199)	7	Votre situation professionnelle	1	2	3	4
(200)	8	La situation économique dans l'Union européenne	1	2	3	4
(201)						

EB66.3 QA12 TREND MODIFIED

QA5	Si vous comparez votre situation actuelle à celle d'il y a cinq ans, pensez-vous qu'elle s'est améliorée, qu'elle est restée à peu près la même ou qu'elle s'est dégradée ?
-----	---

S'est améliorée	(202)	1
Restée la même		2

Eurobaromètre Standard 67

S'est dégradée	3
NSP	4

EB66.3 QA13

QA6	Au cours des cinq années à venir, vous attendez-vous à ce que votre situation personnelle s'améliore, reste à peu près la même ou se dégrade ?
-----	--

(203)

S'améliore	1
Reste la même	2
Se dégrade	3
NSP	4

EB66.3 QA14

*FILT: NE PAS POSER QA7a A QA7c en CY(cc) - CY(tcc) ALLER EN QA7d

QA7a	Pour chacun des domaines suivants, diriez-vous que la situation en Belgique est meilleure ou moins bonne que celle de la moyenne des pays de l'Union européenne ?
------	---

(ENQ. MONTREZ L'ECRAN)

	(ENQ. LISEZ TOUTES LES POSSIBILITES DE REPONSE - 1 SEULE REPONSE POSSIBLE) - ROTATION	Vraiment meilleure	Un peu meilleur	Un peu moins bonne	Vraiment moins bonne	Identique (ENQ. NE PAS LIRE)	NSP

(204)	1	La situation de l'économie belge	1	2	3	4	5	6
(205)	2	La situation de l'emploi en Belgique	1	2	3	4	5	6
(206)	3	Le coût de la vie en Belgique	1	2	3	4	5	6
(207)	4	Les prix de l'énergie en Belgique	1	2	3	4	5	6

EB65.2 QC2 TREND MODIFIED

QA7b	Et pour chacun des domaines suivants, diriez-vous que la situation en Belgique est meilleure ou moins bonne que celle de la moyenne des pays de l'Union européenne ?
------	--

(ENQ. MONTREZ L'ECRAN)

Eurobaromètre Standard 67

	(ENQ. LISEZ TOUTES LES POSSIBILITES DE REPONSE - 1 SEULE REPONSE POSSIBLE) - ROTATION	Vraiment meilleure	Un peu meilleure	Un peu moins bonne	Vraiment moins bonne	Identique (ENQ. NE PAS LIRE)	NSP

(208)	1	Le système de santé en Belgique	1	2	3	4	5	6
	2	Le financement des retraites en Belgique	1	2	3	4	5	6
(209)								
(210)	3	La situation de la protection sociale en Belgique	1	2	3	4	5	6

EB65.2 QC2 TREND MODIFIED

QA7c	Et pour chacun des domaines suivants, diriez-vous que la situation en Belgique est meilleure ou moins bonne que celle de la moyenne des pays de l'Union européenne ?
------	--

(ENQ. MONTREZ L'ECRAN)

	(ENQ. LISEZ TOUTES LES POSSIBILITES DE REPONSE - 1 SEULE REPONSE POSSIBLE) - ROTATION	Vraiment meilleure	Un peu meilleure	Un peu moins bonne	Vraiment moins bonne	Identique (ENQ. NE PAS LIRE)	NSP

(211)	1	Le système éducatif en Belgique	1	2	3	4	5	6
(212)	2	La qualité de vie en Belgique	1	2	3	4	5	6
(213)	3	Les transports publics en Belgique	1	2	3	4	5	6
(214)	4	La situation de l'environnement en Belgique	1	2	3	4	5	6
(215)	5	La connaissance des langues étrangères en Belgique	1	2	3	4	5	6

EB65.2 QC2 TREND MODIFIED

*FILT: POSER QA7d A QA7f UNIQUEMENT en CY(tcc) - LES AUTRES ALLER EN QA8

QA7d	
------	--

--

--	--	--	--	--	--	--	--

(216)	1		1	2	3	4	5	6
(217)	2		1	2	3	4	5	6
(218)	3		1	2	3	4	5	6
(219)	4		1	2	3	4	5	6

EB65.2 QC2 TREND MODIFIED

--

QA7e	
------	--

--

--	--	--	--	--	--	--	--

(220)	1		1	2	3	4	5	6
(221)	2		1	2	3	4	5	6
(222)	3		1	2	3	4	5	6

EB65.2 QC2 TREND MODIFIED

--

Eurobaromètre Standard 67

QA7f	
------	--

--

--	--	--	--	--	--	--	--

(223)	1		1	2	3	4	5	6
(224)	2		1	2	3	4	5	6
(225)	3		1	2	3	4	5	6
(226)	4		1	2	3	4	5	6
(227)	5		1	2	3	4	5	6

EB65.2 QC2 TREND MODIFIED

A TOUS

QA8	Pour chacun des mots suivants, dites-moi s'il décrit très bien, plutôt bien, plutôt mal ou très mal l'idée que vous pouvez vous faire de l'Union européenne.
-----	--

(ENQ. MONTREZ L'ECRAN)

	(ENQ. LISEZ TOUTES LES POSSIBILITES DE REPONSE - 1 SEULE REPONSE POSSIBLE)	Décrit très bien	Décrit plutôt bien	Décrit plutôt mal	Décrit très mal	NSP
--	--	------------------	--------------------	-------------------	-----------------	-----

(228)	1	Moderne	1	2	3	4	5
(229)	2	Démocratique	1	2	3	4	5
(230)	3	Protectrice	1	2	3	4	5
(231)	4	Inefficace	1	2	3	4	5
(232)	5	Technocratique	1	2	3	4	5

EB65.1 QA9

*FILT: NE PAS POSER QA9a et QA10a en TR, HR, CY(tcc) et ARYM - TR, HR et ARYM ALLER EN QA9b - CY(tcc) ALLER EN QA9c

QA9a	D'une façon générale, pensez-vous que le fait pour la Belgique de faire partie de l'Union européenne est ... ?
------	--

Eurobaromètre Standard 67

(ENQ. LISEZ TOUTES LES POSSIBILITES DE REPONSE - 1 SEULE REPONSE POSSIBLE)

		(233)	
Une bonne chose			1
Une mauvaise chose			2
Une chose ni bonne, ni mauvaise			3
NSP			4

EB66.1 QA7a (FILTER MODIFIED)

QA10a Tout bien considéré, estimez-vous que la Belgique a bénéficié ou non de son appartenance à l'Union européenne?

		(234)	
Bénéficié			1
Pas bénéficié			2
NSP			3

EB66.1 QA8a (FILTER MODIFIED)

QA9b

		(235)	
			1
			2
			3
			4

EB66.1 QA7b (FILTER MODIFIED)

QA10b

		(236)	
			1
			2
			3

EB66.1 QA8b (FILTER MODIFIED)

QA9c

Eurobaromètre Standard 67

(237)

	1
	2
	3
	4

EB66.1 QA7b

QA10c

(238)

	1
	2
	3

EB66.1 QA8b

A TOUS

QA11

En général, l'Union européenne évoque-t-elle pour vous une image ... ?

(239)

Très positive	1
Assez positive	2
Neutre	3
Assez négative	4
Très négative	5
NSP	6

EB66.1 QA10

QA12

Que représente l'Union européenne pour vous personnellement ?

(ENQ. MONTREZ L'ECRAN - LISEZ TOUTES LES POSSIBILITES DE REPONSE - PLUSIEURS REPONSES POSSIBLES)
- A-Z / Z-A ROTATION

(240-255)

La paix	1,
La prospérité économique	2,
La démocratie	3,
La protection sociale	4,
La liberté de voyager, étudier et travailler partout dans l'UE	5,
La diversité culturelle	6,
Une voix plus importante dans le monde	7,
L'euro	8,
Le chômage	9,
La bureaucratie	10,

Eurobaromètre Standard 67

Un gaspillage d'argent	11,
La perte de notre identité culturelle	12,
Plus de criminalité	13,
Pas assez de contrôles aux frontières extérieures	14,
Autre (ENQ. NE PAS LIRE)	15,
NSP	16,

EB65.2 QA14

QA13	Avez-vous déjà entendu parler ... ?
------	-------------------------------------

	(ENQ. LISEZ TOUTES LES POSSIBILITES DE REPONSE - 1 SEULE REPONSE POSSIBLE)	Oui	Non	NSP
--	---	-----	-----	-----

(256)	1	Du Parlement européen	1	2	3
(257)	2	De la Commission européenne	1	2	3
(258)	3	Du Conseil de l'Union européenne	1	2	3
(259)	4	De la Banque centrale européenne	1	2	3

EB66.1 QA18 TREND MODIFIED

QA14	Et pour chacune des entités européennes suivantes, pensez-vous qu'elle joue un rôle important ou pas dans la vie de l'Union européenne ?
------	--

	(ENQ. LISEZ TOUTES LES POSSIBILITES DE REPONSE - 1 SEULE REPONSE POSSIBLE)	Important	Pas important	NSP
--	---	-----------	---------------	-----

(260)	1	Le Parlement européen	1	2	3
(261)	2	La Commission européenne	1	2	3
(262)	3	Le Conseil de l'Union européenne	1	2	3
(263)	4	La Banque centrale européenne	1	2	3

EB65.2 QA24

QA15	Et pour chacune d'entre elles, pourriez-vous me dire si vous avez plutôt confiance ou plutôt pas confiance en elle ?
------	--

	(ENQ. LISEZ TOUTES LES POSSIBILITES DE REPONSE - 1 SEULE REPONSE POSSIBLE)	Plutôt confiance	Plutôt pas confiance	NSP
--	---	------------------	----------------------	-----

(264)	1	Le Parlement européen	1	2	3
(265)	2	La Commission européenne	1	2	3
(266)	3	Le Conseil de l'Union européenne	1	2	3
(267)	4	La Banque centrale européenne	1	2	3

EB66.1 QA19 TREND MODIFIED

*FILT: NE PAS POSER ITEMS 5 et 6 DE QA16 EN CY(tcc)

QA16	Je voudrais maintenant vous poser une question à propos de la confiance que vous inspirent certaines institutions. Pour chacune des institutions suivantes, pourriez-vous me dire si vous avez plutôt confiance ou plutôt pas confiance en elle ?
------	---

Eurobaromètre Standard 67

	(ENQ. LISEZ TOUTES LES POSSIBILITES DE REPONSE - 1 SEULE REPONSE POSSIBLE)	Plutôt confiance	Plutôt pas confiance	NSP
--	--	------------------	----------------------	-----

(268)	1	La presse écrite	1	2	3
(269)	2	La radio	1	2	3
(270)	3	La télévision	1	2	3
(271)	4	Internet	1	2	3
(272)	5	Le Gouvernement Fédéral belge	1	2	3
	6	Le parlement belge	1	2	3
(273)					
(274)	7	L'Union européenne	1	2	3

EB66.1 QA6 TREND MODIFIED

*FILT: NE PAS POSER ITEM 2 DE QA17 en BG et RO – POSER ITEM 3 DE QA17 UNIQUEMENT EN BG et RO

QA17	Pour chacune des affirmations suivantes sur l'Union européenne, pourriez-vous me dire si elle vous semble vraie ou fausse ?
------	---

	(ENQ. LISEZ TOUTES LES POSSIBILITES DE REPONSE - 1 SEULE REPONSE POSSIBLE)	Vrai.	Faux.	NSP
--	--	-------	-------	-----

(275)	1	L'UE est actuellement composée de quinze Etats membres	1	2	3
(276)	2	Les députés européens sont directement élus par les citoyens de l'UE	1	2	3
(277)	3		1	2	3
(278)	4	Tous les 6 mois, un Etat membre différent devient le Président du Conseil de l'Union européenne	1	2	3

EB66.1 QA20 TREND MODIFIED

*FILT: NE PAS POSER QA18a en CY(tcc) – CY(tcc) ALLER EN QA18b

QA18a	A votre avis, quels sont les deux plus importants problèmes auxquels doit faire face la Belgique actuellement ?
-------	---

(ENQ. MONTREZ L'ECRAN - LISEZ TOUTES LES POSSIBILITES DE REPONSE - 2 REPONSES POSSIBLES)

L'insécurité	(279-294) 1, 2, 3, 4, 5, 6, 7,
La situation économique	
La hausse des prix\ l'inflation	
Les impôts	
Le chômage	
Le terrorisme	
La défense\ la politique étrangère	

Eurobaromètre Standard 67

Le logement	8,
L'immigration	9,
Le système de santé	10,
Le système éducatif	11,
Les retraites, les pensions	12,
La protection de l'environnement	13,
Les questions liées à l'énergie	14,
Autre (ENQ. NE PAS LIRE)	15,
NSP	16,

EB66.1 QA23 (FILTER MODIFIED)

*FILT: POSER QA18b UNIQUEMENT en CY(tcc) – LES AUTRES ALLER EN QA19

QA18b

(295-310)

	1,
	2,
	3,
	4,
	5,
	6,
	7,
	8,
	9,
	10,
	11,
	12,
	13,
	14,
	15,
	16,

EB66.1 QA23

A TOUS

QA19 Dans quelle mesure êtes-vous d'accord ou pas d'accord avec l'affirmation suivante : Chaque décision européenne fait l'objet de négociations dans lesquelles l'avis du Gouvernement national de tous les Etats membres est pris en considération.

(ENQ. LISEZ TOUTES LES POSSIBILITES DE REPONSE - 1 SEULE REPONSE POSSIBLE)

(311)

Tout à fait d'accord

1

Eurobaromètre Standard 67

Plutôt d'accord	2
Plutôt pas d'accord	3
Pas du tout d'accord	4
NSP	5

NEW

*FILT: NE PAS POSER QA20a en CY(tcc) – CY(tcc) ALLER EN QA20b

QA20a	Pour chacun des domaines suivants, pensez-vous que les décisions devraient être prises par le Gouvernement Fédéral Belge ou qu'elles devraient être prises en commun au sein de l'Union européenne ?
-------	--

	(ENQ. LISEZ TOUTES LES POSSIBILITES DE REPONSE - 1 SEULE REPONSE POSSIBLE) - ROTATION	GOUVERNEMENT FEDERAL BELGE	EN COMMUN DANS L'UNION EUROPEENNE	NSP
--	---	----------------------------	-----------------------------------	-----

(312)	1	La lutte contre l'insécurité	1	2	3
(313)	2	Les impôts	1	2	3
(314)	3	La lutte contre le chômage	1	2	3
(315)	4	La lutte contre le terrorisme	1	2	3
(316)	5	La défense et la politique étrangère	1	2	3
(317)	6	L'immigration	1	2	3
(318)	7	Le système éducatif	1	2	3
(319)	8	Les retraites	1	2	3
(320)	9	La protection de l'environnement	1	2	3
(321)	10	La santé et la sécurité sociale	1	2	3
(322)	11	L'agriculture et la pêche	1	2	3
(323)	12	La protection des consommateurs	1	2	3
(324)	13	La recherche scientifique et technologique	1	2	3
(325)	14	Le soutien aux régions qui ont des difficultés économiques	1	2	3
(326)	15	L'énergie	1	2	3
(327)	16	La concurrence	1	2	3
(328)	17	Les transports	1	2	3
(329)	18	L'économie	1	2	3

EB66.1 QA24

*FILT: POSER QA20b UNIQUEMENT en CY(tcc) – LES AUTRES ALLER en QA21

QA20b	
-------	--

Eurobaromètre Standard 67

--	--	--	--	--

(330)	1		1	2	3
(331)	2		1	2	3
(332)	3		1	2	3
(333)	4		1	2	3
(334)	5		1	2	3
(335)	6		1	2	3
(336)	7		1	2	3
(337)	8		1	2	3
(338)	9		1	2	3
(339)	10		1	2	3
(340)	11		1	2	3
(341)	12		1	2	3
(342)	13		1	2	3
(343)	14		1	2	3
(344)	15		1	2	3
(345)	16		1	2	3
(346)	17		1	2	3
(347)	18		1	2	3

EB66.1 QA24 TREND MODIFIED

A TOUS

QA21	En ce qui concerne l'idée d'une "EUROPE A DEUX VITESSES", laquelle des opinions suivantes se rapproche le plus de la vôtre ?
------	--

(ENQ. MONTREZ L'ECRAN - LISEZ TOUTES LES POSSIBILITES DE REPONSE - 1 SEULE REPONSE POSSIBLE)

Les pays qui sont prêts à intensifier le développement d'une politique européenne commune dans certains domaines importants devraient le faire sans devoir attendre les autres pays	(348)
Les pays qui sont prêts à intensifier le développement d'une politique européenne commune dans certains domaines importants devraient attendre que tous les Etats membres de l'UE soient prêts à le faire	1
NSP	2
	3

EB42 Q59 TREND MODIFIED

*FILT: POSER QA22 à 24 UNIQUEMENT EN UE27

*FILT: POSER QA22a à QA24a AU SPLIT A – LES AUTRES ALLER EN QA22b

Eurobaromètre Standard 67

QA22a	En général, pensez-vous qu'en Belgique, les gens sont bien informés ou pas bien informés sur les affaires politiques européennes ?
-------	--

(ENQ. LISEZ TOUTES LES POSSIBILITES DE REPONSE – 1 SEULE REPONSE POSSIBLE)

Très bien informés	(349)
Plutôt bien informés	1
Pas très bien informés	2
Pas du tout informés	3
NSP	4
	5

NEW

QA23a	Plus précisément, pensez-vous que en Belgique, les gens sont bien informés ou pas bien informés des mesures prises au niveau de l'Union européenne sur ... ?
-------	--

	(ENQ. LISEZ TOUTES LES POSSIBILITES DE REPONSE) - ROTATION	Les gens sont bien informés	Les gens ne sont pas bien informés	NSP
--	--	-----------------------------	------------------------------------	-----

(350)	1	La lutte contre l'insécurité	1	2	3
(351)	2	Les impôts	1	2	3
(352)	3	La lutte contre le chômage	1	2	3
(353)	4	La lutte contre le terrorisme	1	2	3
(354)	5	La défense et la politique étrangère	1	2	3
(355)	6	L'immigration	1	2	3
(356)	7	La protection de l'environnement	1	2	3
(357)	8	La santé et la sécurité sociale	1	2	3
(358)	9	L'agriculture et la pêche	1	2	3
(359)	10	La protection des consommateurs	1	2	3
(360)	11	La recherche scientifique et technologique	1	2	3
(361)	12	Le soutien aux régions qui ont des difficultés économiques	1	2	3
(362)	13	L'énergie	1	2	3
(363)	14	La concurrence	1	2	3
(364)	15	Les transports	1	2	3
(365)	16	L'économie	1	2	3

NEW

QA24a	En général, pensez-vous qu'en Belgique, les gens sont bien informés ou pas bien informés des mesures qui sont prises dans les autres Etats membres pour affronter ces questions ?
-------	---

Eurobaromètre Standard 67

(ENQ. LISEZ TOUTES LES POSSIBILITES DE REPONSE – 1 SEULE REPONSE POSSIBLE)

	(366)
Très bien informés	1
Plutôt bien informés	2
Pas très bien informés	3
Pas du tout informés	4
NSP	5

NEW

*FILT: POSER QA22b à QA24b AU SPLIT B – LES AUTRES ALLER EN QA25

QA22b En général, pensez-vous que vous êtes bien informé(e) ou pas bien informé(e) sur les affaires politiques européennes ?

(ENQ. LISEZ TOUTES LES POSSIBILITES DE REPONSE – 1 SEULE REPONSE POSSIBLE)

	(367)
Très bien informé(e)	1
Plutôt bien informé(e)	2
Plutôt mal informé(e)	3
Pas du tout informé(e)	4
NSP	5

NEW

QA23b Plus précisément, pensez-vous que vous êtes bien informé(e) ou pas bien informé(e) des mesures prises au niveau de l'Union européenne sur ... ?

	(ENQ. LISEZ TOUTES LES POSSIBILITES DE REPONSE) - ROTATION	Vous êtes bien informé(e)	Vous n'êtes pas bien informé(e)	NSP
--	--	---------------------------	---------------------------------	-----

(368)	1	La lutte contre l'insécurité	1	2	3
(369)	2	Les impôts	1	2	3
(370)	3	La lutte contre le chômage	1	2	3
(371)	4	La lutte contre le terrorisme	1	2	3
(372)	5	La défense et la politique étrangère	1	2	3
(373)	6	L'immigration	1	2	3
(374)	7	La protection de l'environnement	1	2	3
(375)	8	La santé et la sécurité sociale	1	2	3
(376)	9	L'agriculture et la pêche	1	2	3
(377)	10	La protection des consommateurs	1	2	3
(378)	11	La recherche scientifique et technologique	1	2	3

Eurobaromètre Standard 67

(379)	12	Le soutien aux régions qui ont des difficultés économiques	1	2	3
(380)	13	L'énergie	1	2	3
(381)	14	La concurrence	1	2	3
(382)	15	Les transports	1	2	3
(383)	16	L'économie	1	2	3

NEW

QA24b En général, pensez-vous que vous êtes bien informé(e) ou pas bien informé(e) des mesures qui sont prises dans les autres Etats membres pour affronter ces problèmes ?

(ENQ. LISEZ TOUTES LES POSSIBILITES DE REPONSE – 1 SEULE REPONSE POSSIBLE)

Très bien informé(e)	(384)	1
Plutôt bien informé(e)		2
Pas très bien informé(e)		3
Pas du tout informé(e)		4
NSP		5

NEW

A TOUS

QA25 Quand vous désirez obtenir des informations sur l'Union européenne, ses politiques et ses institutions, lesquelles des sources suivantes utilisez-vous ? Et encore ?

(ENQ. MONTREZ L'ECRAN - LISEZ TOUTES LES POSSIBILITES DE REPONSE - PLUSIEURS REPONSES POSSIBLES)

Assister à des conférences, discussions, meetings	(385-396)	1,
Discussions avec la famille, les amis, les collègues		2,
Journaux quotidiens		3,
Autres journaux, magazines		4,
Télévision		5,
Radio		6,
Internet		7,
Livres, brochures, fiches d'information		8,
Téléphone (Info lines, Europe Direct, etc.)		9,
Ne cherche jamais ce type d'information, pas intéressé(e) (ENQ. NE PAS LIRE)		10,
Autre (ENQ. NE PAS LIRE)		11,
NSP		12,

EB65.2 QA20

*FILT: POSER QA26a UNIQUEMENT EN EU15 – NEM+AM93610 ALLER EN QA26b – LES AUTRES ALLER EN QA27

QA26a	10 nouveaux Etats membres ont adhéré à l'Union européenne en mai 2004. A propos de l'impact de cet élargissement pour l'Union européenne, laquelle des propositions suivantes se rapproche le plus de votre opinion ?

(ENQ. MONTRER L'ECRAN ET CARTE AVEC LES 10 nouveaux Etats membres – LISEZ TOUTES LES POSSIBILITES DE REPONSE – 1 SEULE REPONSE POSSIBLE)

	(397)
Il a été aussi positif que je le pensais	1
Il a été positif et je ne m'attendais pas à ce que cela soit le cas	2
Il a été aussi négatif que je le pensais	3
Il a été négatif et je ne m'attendais pas à ce que ce soit le cas	4
Il n'a été ni positif ni négatif	5
NSP	6

NEW

QA26b	
-------	--

	(398)
	1
	2
	3
	4
	5
	6

NEW

A TOUS

QA27	Quelle est votre opinion sur chacune des propositions suivantes? Veuillez me dire, pour chaque proposition, si vous êtes pour ou si vous êtes contre.
------	---

	(ENQ. LISEZ TOUTES LES POSSIBILITES DE REPONSE - 1 SEULE REPONSE POSSIBLE) - ROTATION	Pour	Contre	NSP
--	---	------	--------	-----

(399)	1	Une union monétaire européenne avec une seule monnaie, l'euro	1	2	3
(400)	2	Une politique étrangère commune aux pays de l'UE vis-à-vis des autres pays	1	2	3
(401)	3	Une politique de sécurité et de défense commune des Etats membres de l'UE	1	2	3

Eurobaromètre Standard 67

(402)	4	L'élargissement de l'UE à d'autres pays dans les années à venir	1	2	3
(403)	5	Une constitution pour l'Union européenne	1	2	3
(404)	6	Une vitesse de la construction européenne plus élevée dans un groupe de pays que dans les autres pays	1	2	3
(405)	7	Apprendre aux enfants, à l'école, la façon dont les institutions de l'UE fonctionnent	1	2	3

EB66.1 QA25 (ITEMS 1-6) - EB64.2 QA32 (ITEM 7) - TREND MODIFIED

QA28	Pour chacun des termes suivants, pourriez-vous me dire s'il évoque pour vous quelque chose de très positif, de plutôt positif, de plutôt négatif ou de très négatif.
------	--

(ENQ. MONTREZ L'ECRAN AVEC L'ECHELLE)

	(ENQ. LISEZ TOUTES LES POSSIBILITES DE REPONSE - 1 SEULE REPONSE POSSIBLE) - ROTATION	Très positif	Plutôt positif	Plutôt négatif	Très négatif	NSP
--	---	--------------	----------------	----------------	--------------	-----

(406)	1	Entreprise	1	2	3	4	5
(407)	2	Etat providence	1	2	3	4	5
(408)	3	Compétitivité	1	2	3	4	5
(409)	4	Libre-échange	1	2	3	4	5
(410)	5	Protectionnisme	1	2	3	4	5
(411)	6	Mondialisation	1	2	3	4	5
(412)	7	Libéralisation	1	2	3	4	5
(413)	8	Syndicat	1	2	3	4	5
(414)	9	Réformes	1	2	3	4	5
(415)	10	Administration publique	1	2	3	4	5
(416)	11	Flexibilité	1	2	3	4	5

EB65.2 QA36 TREND MODIFIED

*FILT: NE PAS POSER QA29a en CY(tcc) - CY(tcc) ALLER EN QA29b

QA29a	Les conséquences de la mondialisation des échanges sont multiples. Lorsque vous entendez le mot "mondialisation", à quoi pensez-vous en premier lieu ?
-------	--

(ENQ. LISEZ TOUTES LES POSSIBILITES DE REPONSE - 1 SEULE REPONSE POSSIBLE)

Aux opportunités en termes de nouveaux débouchés pour les entreprises belges	(417)
Aux investissements étrangers en Belgique	1
Aux délocalisations de certaines entreprises vers des pays où la main d'œuvre est moins chère	2
A une concurrence accrue pour les entreprises belges	3
Autre (ENQ. NE PAS LIRE)	4
NSP	5
	6

Eurobaromètre Standard 67

EB64.2 QA55

*FILT: POSER QA29b UNIQUEMENT en CY(tcc) - LES AUTRES ALLER en QA30a

QA29b

(418)

1
2
3
4
5
6

*FILT: POSER QA30a AU SPLIT A - LES AUTRES ALLER EN QA30b

QA30a Dans quelle mesure êtes-vous d'accord ou pas d'accord avec la proposition suivante : L'Union européenne nous aide à nous protéger des effets négatifs de la mondialisation.

(ENQ. LISEZ TOUTES LES POSSIBILITES DE REPONSE - 1 SEULE REPONSE POSSIBLE)

(419)

Tout à fait d'accord	1
Plutôt d'accord	2
Plutôt pas d'accord	3
Pas du tout d'accord	4
NSP	5

EB66.1 QA45a

*FILT: POSER QA30b AU SPLIT B - LES AUTRES ALLER EN QA31

QA30b Dans quelle mesure êtes-vous d'accord ou pas d'accord avec la proposition suivante : L'Union européenne permet aux citoyens européens de mieux bénéficier des effets positifs de la mondialisation.

(ENQ. LISEZ TOUTES LES POSSIBILITES DE REPONSE - 1 SEULE REPONSE POSSIBLE)

(420)

Eurobaromètre Standard 67

Tout à fait d'accord	1
Plutôt d'accord	2
Plutôt pas d'accord	3
Pas du tout d'accord	4
NSP	5

EB66.1 QA45b

A TOUS

QA31 D'une manière générale, en pensant au réchauffement de la planète, pensez-vous que c'est une question qui devrait être traitée par l'Union européenne de manière urgente ou pas ? Cela devrait être traité par l'Union européenne ...

(ENQ. LISEZ TOUTES LES POSSIBILITES DE REPONSE – 1 SEULE REPONSE POSSIBLE)

	(421)
De manière très urgente	1
De manière plutôt urgente	2
De manière pas vraiment urgente	3
De manière pas du tout urgente	4
NSP	5

NEW

QA32 Et plus précisément, pourriez-vous me dire dans quelle mesure vous êtes d'accord ou pas d'accord avec l'affirmation suivante sur le changement climatique : l'Union européenne devrait mettre en œuvre de nouvelles politiques de manière urgente pour réduire les émissions de gaz à effet de serre d'au moins 20% d'ici à 2020.

(ENQ. LISEZ TOUTES LES POSSIBILITES DE REPONSE – 1 SEULE REPONSE POSSIBLE)

	(422)
Tout à fait d'accord	1
Plutôt d'accord	2
Plutôt pas d'accord	3
Pas du tout d'accord	4
NSP	5

NEW

*FILT: NE PAS POSER ITEM 2 DE QA33 en CY(tcc) – POSER ITEM 3 DE QA33 UNIQUEMENT en CY(tcc)

QA33 Les gens peuvent se sentir attachés à des degrés divers à leur ville ou village, à leur pays ou à l'Union européenne. Veuillez me dire dans quelle mesure vous vous sentez attaché(e) à ...

(ENQ. MONTREZ L'ECRAN - 1 SEULE REPONSE POSSIBLE)

Eurobaromètre Standard 67

	(ENQ. LISEZ TOUTES LES POSSIBILITES DE REPONSE - 1 SEULE REPONSE POSSIBLE)	Très attaché(e)	Assez attaché(e)	Pas très attaché(e)	Pas du tout attaché(e)	NSP
--	--	-----------------	------------------	---------------------	------------------------	-----

(423)	1	Votre ville\ village	1	2	3	4	5
(424)	2	La Belgique	1	2	3	4	5
(425)	3		1	2	3	4	5
(426)	4	L'Union européenne	1	2	3	4	5

EB67.1 QA14 (ITEMS 1-4 AND 6) - EB65.2 QA35 (ITEM 5) - TREND MODIFIED

*FILT: POSER QA34a UNIQUEMENT EN UE27 - POSER ITEM 10 UNIQUEMENT EN EU15 - LES AUTRES ALLER EN QA34b

QA34a	Etes-vous plutôt d'accord ou plutôt pas d'accord avec les affirmations suivantes ?
-------	--

	(ENQ. LISEZ TOUTES LES POSSIBILITES DE REPONSE - 1 SEULE REPONSE POSSIBLE)	Plutôt d'accord	Plutôt pas d'accord	NSP
--	--	-----------------	---------------------	-----

(427)	1	J'ai le sentiment d'être plus en sécurité parce que la Belgique est membre de l'UE	1	2	3
(428)	2	J'ai le sentiment que nous sommes plus stables économiquement parce que la Belgique est membre de l'Union européenne	1	2	3
(429)	3	J'ai le sentiment que nous sommes plus stables politiquement parce que la Belgique est membre de l'Union européenne	1	2	3
(430)	4	Ma voix compte dans l'Union européenne	1	2	3
(431)	5	Je comprends le fonctionnement de l'Union européenne	1	2	3
(432)	6	La voix de Belgique compte dans l'UE	1	2	3
(433)	7	La Belgique va avoir plus d'influence dans l'UE	1	2	3
(434)	8	Les intérêts de la Belgique sont bien pris en compte dans l'UE	1	2	3
(435)	9	Ce sont les plus grands pays qui ont le plus de pouvoir dans l'UE	1	2	3
(436)	10	*	1	2	3
(437)	11	Je me sens très impliqué(e) dans les affaires européennes	1	2	3

EB66.1 QA12 (ITEMS 4, 5 AND 11) - EB65.2 QA15a (ITEMS 1-3 AND 7-9) - EB62.0 (ITEMS 6 AND 10) - (FILTER MODIFIED)

--

Eurobaromètre Standard 67

QA34b	
-------	--

--	--	--	--	--

(438)	1		1	2	3
	2		1	2	3
(439)					
	3		1	2	3
(440)					
	4		1	2	3
(441)					
	5		1	2	3
(442)					
(443)	6		1	2	3
	7		1	2	3
(444)					
	8		1	2	3
(445)					
	9		1	2	3
(446)					
	10		1	2	3
(447)					
	11		1	2	3
(448)					
	12		1	2	3
(449)					

EB65.2 QA15b (FILTER MODIFIED)

A TOUS

--

QA35a	Parmi les suivants, quel est selon vous le résultat le plus positif de l'unification européenne ?
-------	---

QA35b	Et le deuxième résultat le plus positif ?
-------	---

(ENQ. MONTREZ L'ECRAN)

(ENQ. LISEZ TOUTES LES POSSIBILITES DE REPONSE - 1 SEULE REPONSE POSSIBLE)	(450)	(451)
	QA35a	QA35b
	EN PREMIER	EN DEUXIEME

Eurobaromètre Standard 67

La paix entre les Etats membres de l'UE	1	1
La libre circulation des personnes, des biens et des services au sein de l'UE	2	2
L'Euro	3	3
Les programmes d'échanges pour les étudiants tels que ERASMUS	4	4
La Politique Agricole Commune	5	5
Aucun (ENQ. NE PAS LIRE)	6	6
Autre (ENQ. NE PAS LIRE)	7	7
NSP	8	8

EB65.1 QA12a&b TREND MODIFIED

QA36a Cette année, nous célébrons le 50^{ième} anniversaire du Traité de Rome qui est à l'origine de la création de l'Union européenne telle que l'on la connaît aujourd'hui. Quand vous pensez à cet anniversaire, quel mot vous vient en premier à l'esprit ?

(ENQ. MONTREZ L'ECRAN - LISEZ TOUTES LES POSSIBILITES DE REPONSE - 1 SEULE REPONSE POSSIBLE)

	(452)
Espoir	1
Tristesse	2
Fierté	3
Inquiétude	4
Satisfaction	5
Déception	6
Rien	7
NSP	8

NEW

QA36b Et quels autres ?

(ENQ. MONTREZ L'ECRAN - LISEZ TOUTES LES POSSIBILITES DE REPONSE - 2 REPONSES POSSIBLES)

	(453-460)
Espoir	1,
Tristesse	2,
Fierté	3,
Inquiétude	4,
Satisfaction	5,
Déception	6,
Rien	7,
NSP	8,

NEW

Eurobaromètre Standard 67

QA37	Diriez-vous que vous êtes très optimiste, plutôt optimiste, plutôt pessimiste ou très pessimiste concernant le futur de l'Union européenne ?
------	--

(ENQ. 1 SEULE REPONSE POSSIBLE)

		(461)
Très optimiste		1
Plutôt optimiste		2
Plutôt pessimiste		3
Très pessimiste		4
NSP		5

NEW

QA38	Dites-moi si, selon vous, dans 50 ans, l'Union européenne ... ?
------	---

	(ENQ. LISEZ TOUTES LES POSSIBILITES DE REPONSE) - ROTATION	Oui, probablement	Non, probablement pas	NSP
--	--	-------------------	-----------------------	-----

(462)	1	Aura son propre président, élu directement par les citoyens européens	1	2	3
(463)	2	Sera seulement une puissance économique secondaire	1	2	3
(464)	3	Aura, avec l'Euro, une monnaie plus puissante que le dollar	1	2	3
(465)	4	Sera une puissance diplomatique de premier plan au niveau mondial	1	2	3
(466)	5	Aura sa propre armée	1	2	3

NEW

QA39	Il existe déjà une Politique étrangère et de sécurité commune et une Politique européenne de sécurité et de défense dans l'Union européenne. Il y a aujourd'hui un débat sur la mesure dans laquelle ces politiques devraient être développées. Etes-vous plutôt d'accord ou plutôt pas d'accord avec chacune des propositions suivantes ?
------	--

	(ENQ. LISEZ TOUTES LES POSSIBILITES DE REPONSE - 1 SEULE REPONSE POSSIBLE) - ROTATION	Plutôt d'accord	Plutôt pas d'accord	NSP
--	---	-----------------	---------------------	-----

(467)	1	L'UE devrait avoir son propre Ministre des Affaires étrangères, qui puisse être le porte-parole de la position commune de l'UE	1	2	3
(468)	2	La politique étrangère de l'UE devrait être autonome de la politique étrangère américaine	1	2	3

Eurobaromètre Standard 67

(469)	3	Les Etats membres de l'UE devraient avoir une politique d'immigration commune à l'égard des personnes venant de pays non membres de l'UE	1	2	3
-------	---	--	---	---	---

EB65.2 QA32

QA40	A votre avis, parmi les domaines suivants, quelles sont ceux qui créent le plus un sentiment de communauté parmi les citoyens de l'Union européenne ?
------	---

(ENQ. LISEZ TOUTES LES POSSIBILITES DE REPONSE – MAX 3 REPONSES POSSIBLES) - ROTATION

	(470-485)
L'histoire	1,
La religion	2,
Les valeurs	3,
La géographie	4,
Les langues	5,
La législation	6,
Les sports	7,
Les inventions, les sciences et la technologie	8,
L'économie	9,
L'Etat providence	10,
La solidarité avec les régions plus pauvres	11,
La culture	12,
Aucune de celles-ci (ENQ. NE PAS LIRE)	13,
Rien, un tel sentiment n'existe pas (ENQ. NE PAS LIRE)	14,
Autres (ENQ. NE PAS LIRE)	15,
NSP	16,

NEW

QA41	L'intégration européenne a mis l'accent sur différentes questions ces dernières années. A votre avis, sur quels aspects les institutions européennes devraient-elles mettre l'accent au cours des prochaines années pour renforcer l'Union européenne à l'avenir?
------	---

(ENQ. MONTREZ L'ECRAN – LISEZ TOUTES LES POSSIBILITES DE REPONSE – MAX 3 REPONSES POSSIBLES) - ROTATION

	(486-500)
Le marché intérieur	1,
La politique culturelle	2,
La politique étrangère européenne	3,
La politique européenne de défense	4,
Les questions d'immigration	5,
La politique européenne de l'éducation	6,
Les questions environnementales	7,
Les questions énergétiques	8,
La solidarité avec les régions plus pauvres	9,
La recherche scientifique	10,

Eurobaromètre Standard 67

Les questions sociales	11,
La lutte contre l'insécurité	12,
Aucun de ceux-ci (ENQ. NE PAS LIRE)	13,
Autres (ENQ. NE PAS LIRE)	14,
NSP	15,

NEW

QA42 Avez-vous déjà vu ce symbole ?

(ENQ. MONTREZ LE DRAPEAU EUROPEEN)

(501)

Oui	1
Non	2
NSP	3

EB65.2 QA7

*FILT: NE PAS POSER ITEMS 1, 3 ET 4 DE QA43 EN CY(tcc)

QA43 Ce symbole est le drapeau européen. Voici une liste de propositions concernant le drapeau européen. J'aimerais connaître votre opinion sur chacune d'elles. Pour chaque proposition, pourriez-vous me dire si vous êtes plutôt d'accord ou plutôt pas d'accord?

	(ENQ. LISEZ TOUTES LES POSSIBILITES DE REPONSE - 1 SEULE REPONSE POSSIBLE)	Plutôt d'accord	Plutôt pas d'accord	NSP
(502)	1 Ce drapeau est un bon symbole pour l'Europe	1	2	3
(503)	2 Ce drapeau représente quelque chose de bien	1	2	3
(504)	3 Je m'identifie à ce drapeau	1	2	3
(505)	4 Ce drapeau devrait se trouver sur tous les bâtiments publics de la Belgique à côté du drapeau national	1	2	3

EB65.2 QA9

*FILT: POSER QA44a ET QA44b UNIQUEMENT en DE

QA44a

(506)

	1
	2
	3

EB66.1 QA21a

QA44b

Eurobaromètre Standard 67

--

(507)

	1
	2
	3
	4
	5

EB66.1 QA21b

*FILT: POSER QA44c ET QA44d UNIQUEMENT en PT

QA44c	
-------	--

(508)

	1
	2
	3

EB66.1 QA21c

QA44d	
-------	--

--

(509)

	1
	2
	3
	4
	5

EB66.1 QA21d

A TOUS

--

QA45	Pour chacune des mesures qui pourraient être prises pour apprendre aux étudiants et aux élèves ce qu'est l'Union européenne, pourriez-vous me dire si vous la trouvez efficace ou pas efficace ?
------	--

--

	(ENQ. LISEZ TOUTES LES POSSIBILITES DE REPONSE - 1 SEULE REPONSE POSSIBLE) - ROTATION	Efficace	Pas efficace	NSP
--	---	----------	--------------	-----

Eurobaromètre Standard 67

(510)	1	Un livre commun d'histoire européenne qui serait donné à tous les élèves et étudiants de l'UE	1	2	3
(511)	2	Un programme d'études européen commun pour tous les professeurs	1	2	3
(512)	3	Créer des écoles européennes dans tous les Etats membres et qui se concentreraient sur les questions européennes	1	2	3
(513)	4	Développer et améliorer les programmes d'échanges existants entre les écoles et les universités européennes	1	2	3

NEW

FILT: POSER QA46 A QA48 UNIQUEMENT EN UE27 - LES AUTRES ALLER EN QA49

QA46	Les compagnies privées telles que les compagnies aériennes, les banques, les hôtels, les fournisseurs de télécommunications ou les agences de location de voitures, recueillent des données personnelles sur les individus pour des raisons commerciales. A votre avis, dans quelle mesure l'utilisation de ces données est-elle protégée par la législation belge?
------	---

(ENQ. LISEZ TOUTES LES POSSIBILITES DE REPONSE – 1 SEULE REPONSE POSSIBLE)

	(514)
Très bien protégée	1
Plutôt bien protégée	2
Pas très bien protégée	3
Pas du tout protégée	4
NSP	5

NEW

QA47	En général, dans quelle mesure diriez-vous que vous êtes informé(e) des règles et obligations protégeant les données personnelles des citoyens en Belgique?
------	---

(ENQ. LISEZ TOUTES LES POSSIBILITES DE REPONSE – 1 SEULE REPONSE POSSIBLE)

	(515)
Très bien informé(e)	1
Plutôt bien informé(e)	2
Pas très bien informé(e)	3
Pas du tout informé(e)	4
NSP	5

NEW

QA48	Concernant l'accès des autorités policières et judiciaires aux données personnelles pour combattre le crime et le terrorisme, laquelle des propositions suivantes se rapproche le plus de votre opinion ?
------	---

(ENQ. LISEZ TOUTES LES POSSIBILITES DE REPONSE – 1 SEULE REPONSE POSSIBLE)

	(516)
C'est une intrusion injustifiée dans la vie privée des citoyens	1
Comparé aux avantages, c'est un inconvénient mineur	2
Ce n'est pas du tout une intrusion	3
NSP	4

NEW

A TOUS

*FILT: NE PAS POSER ITEM 1 DE QA49 en CY(tcc) – POSER ITEM 2 DE QA49 UNIQUEMENT en CY(tcc)

QA49	Comment jugez-vous la situation actuelle de chacun des domaines suivants ?
------	--

(ENQ. MONTREZ L'ECRAN)

	(ENQ. LISEZ TOUTES LES POSSIBILITES DE REPONSE - 1 SEULE REPONSE POSSIBLE)	Très bonne	Plutôt bonne	Plutôt mauvaise	Très mauvaise	NSP
--	--	------------	--------------	-----------------	---------------	-----

(517)

1	La situation de l'économie belge	1	2	3	4	5
2		1	2	3	4	5
3	Votre situation financière	1	2	3	4	5

(518)

(519)

EB66.1 QA51 (ITEM 1) - EB65.2 QC1 (ITEM 2) - TREND MODIFIED

*FILT: POSER QA50a A QA58 UNIQUEMENT EN UE27 + HR + TR - LES AUTRES ALLER AUX DEMOGRAPHIQUES

*FILT: POSER QA50a et QA51a AU SPLIT A – LES AUTRES ALLER EN QA50b

QA50a	Quel était le taux officiel de la croissance économique (mesuré en termes de Produit Intérieur Brut) en Belgique en 2006 ? Je peux vous dire qu'il se situe entre -1% et 15%.
-------	---

(ENQ. NOTEZ LE NOMBRE EXACT – 1 SEULE REPONSE POSSIBLE) (ENQ. SI "NSP", CODER '99999')

(520-524)

Eurobaromètre Standard 67

--	--	--	--	--

NEW

--

QA51a Pensez-vous que, en Belgique, le taux de croissance en 2006 était supérieur, inférieur ou égal à celui de 2005 ?

--

	(525)
Supérieur	1
Inférieur	2
Egal	3
NSP	4

NEW

*FILT: POSER QA50b et QA51b AU SPLIT B – LES AUTRES ALLER EN QA52

--

QA50b En 2005, le taux officiel de la croissance (mesuré en termes de Produit Intérieur Brut) était de 1,1%. Quel était le taux officiel de croissance de l'économie en Belgique en 2006? Je peux vous dire qu'il se situait entre -1% et 15%.

(ENQ. NOTEZ LE NOMBRE EXACT – 1 SEULE REPONSE POSSIBLE) (ENQ. SI "NSP", CODER '99999')

(526-530)

--	--	--	--	--

NEW

--

QA51b Pensez-vous que le taux de croissance en Belgique pour cette année 2007 sera supérieur, inférieur ou égal à celui de 2006 ?

--

	(531)
Supérieur	1
Inférieur	2
Egal	3
NSP	4

NEW

A TOUS EN UE27 + HR + TR

--

Eurobaromètre Standard 67

QA52	Quel était le taux officiel de l'inflation, c'est-à-dire le taux qui mesure l'augmentation ou la diminution des prix à la consommation en Belgique en 2006? Je peux vous dire qu'il se situe entre -1% et 20%.
------	--

(ENQ. NOTEZ LE NOMBRE EXACT – 1 SEULE REPONSE POSSIBLE) (ENQ. SI "NSP", CODER '99999')

(532-536)

--	--	--	--	--

NEW

--

QA53	Pensez-vous qu'en Belgique, le taux d'inflation de 2006 était supérieur, inférieur ou égal à celui de 2005 ?
------	--

--

	(537)
Supérieur	1
Inférieur	2
Egal	3
NSP	4

NEW

--

QA54	Quel était le taux officiel du chômage, c'est-à-dire le pourcentage de la population active qui n'a pas d'emploi, en Belgique en 2006? Je peux vous dire que ce taux se situe entre 0% et 20%.
------	--

(ENQ. NOTEZ LE NOMBRE EXACT – 1 SEULE REPONSE POSSIBLE) (ENQ. SI "NSP", CODER '99999')

(538-542)

--	--	--	--	--

NEW

--

QA55	Pensez-vous qu'en Belgique le taux de chômage en 2006 était supérieur, inférieur ou égal à celui de 2005 ?
------	--

--

	(543)
Supérieur	1
Inférieur	2
Egal	3
NSP	4

NEW

--

QA56	Etes-vous d'accord ou pas d'accord avec l'affirmation suivante concernant les données économiques que nous venons d'évoquer : "Il est nécessaire de connaître ces données" ?
------	--

(ENQ. LISEZ TOUTES LES POSSIBILITES DE REPONSE - 1 SEULE REPONSE POSSIBLE)

	(544)
Tout à fait d'accord	1
Plutôt d'accord	2
Plutôt pas d'accord	3
Pas du tout d'accord	4
NSP	5

NEW

QA57	Certaines personnes affirment que les informations statistiques jouent un rôle important dans le monde des affaires et dans les prises de décisions publiques et politiques. Personnellement, pensez-vous qu'en Belgique, les décisions politiques sont prises sur base d'informations statistiques ?
------	---

(ENQ. LISEZ TOUTES LES POSSIBILITES DE REPONSE – 1 SEULE REPONSE POSSIBLE)

	(545)
Oui, certainement	1
Oui, probablement	2
Non, probablement pas	3
Non, certainement pas	4
NSP	5

NEW

QA58	Personnellement, dans quelle mesure faites-vous confiance aux statistiques officielles en Belgique, par exemple les statistiques sur le chômage, l'inflation ou la croissance économique ? Diriez-vous que vous avez plutôt confiance ou plutôt pas confiance en ces statistiques officielles ?
------	---

(ENQ. LISEZ TOUTES LES POSSIBILITES DE REPONSE - 1 SEULE REPONSE POSSIBLE)

	(546)
Plutôt confiance	1
Plutôt pas confiance	2
NSP	3

NEW

Passons à un autre sujet.

*FILT: POSER QB en EU27 - LES AUTRES ALLER AUX DEMOGRAPHIQUES

QB1	Quel est le domaine d'information, parmi les suivants, qui vous intéresse le plus ?

(ENQ. MONTREZ L'ECRAN – LISEZ TOUTES LES POSSIBILITES DE REPONSE – MAX 3 REPONSES POSSIBLES)

	(567-574)
La politique	1,
Les sports	2,
La recherche scientifique	3,
Les arts et la culture	4,
L'économie	5,
Les divertissements et les célébrités	6,
Autre (ENQ. NE PAS LIRE)	7,
NSP	8,

NEW

QB2	Diriez-vous que vous êtes très intéressé(e), plutôt intéressé(e), plutôt pas intéressé(e) ou pas du tout intéressé(e) par la recherche scientifique ?
-----	---

	(575)
Très intéressé(e)	1
Plutôt intéressé(e)	2
Plutôt pas intéressé(e)	3
Pas du tout intéressé(e)	4
NSP	5

NEW

*FILT: POSER QB3 SI "PLUS INTERESSE PAR LA RECHERCHE SCIENTIFIQUE", CODE 3 EN QB1 – LES AUTRES ALLER EN QB4

QB3	Et plus particulièrement, êtes-vous plus intéressé(e) par les informations relatives à la recherche scientifique dans le domaine de ... ?
-----	---

(ENQ. LISEZ TOUTES LES POSSIBILITES DE REPONSE – MAX 2 REPONSES POSSIBLES)

	(576-584)
La médecine	1,
Les télécommunications	2,
L'espace	3,
L'environnement	4,
Les technologies de l'information	5,
La biologie	6,
L'énergie	7,
Autre (ENQ. NE PAS LIRE)	8,

Eurobaromètre Standard 67

NSP

9,

NEW

A TOUS

QB4 Vous arrive-t-il régulièrement, occasionnellement, presque jamais ou jamais de ... ?

(ENQ. MONTREZ L'ECRAN)

	(ENQ. LISEZ TOUTES LES POSSIBILITES DE REPONSE - 1 SEULE REPONSE POSSIBLE)	Régulièrement	Occasionnellement	Presque jamais	Jamais	NSP
--	--	---------------	-------------------	----------------	--------	-----

(585)	1	Regarder des programmes télévisés sur la recherche scientifique	1	2	3	4	5
(586)	2	Ecouter des programmes sur la recherche scientifique à la radio	1	2	3	4	5
(587)	3	Acheter de la presse spécialisée dans la recherche scientifique	1	2	3	4	5
(588)	4	Chercher des informations sur la recherche scientifique sur Internet	1	2	3	4	5
(589)	5	Lire des articles scientifiques en général, dans les journaux et les magazines	1	2	3	4	5

NEW

QB5 En général, êtes-vous très satisfait(e), plutôt satisfait(e), plutôt pas satisfait(e) ou pas du tout satisfait(e) de la manière dont les médias fournissent des informations sur la recherche scientifique ?

Très satisfait(e)	(590)
Plutôt satisfait(e)	1
Plutôt pas satisfait(e)	2
Pas du tout satisfait(e)	3
NSP	4
	5

Eurobaromètre Standard 67

NEW

QB6 Diriez-vous que, d'une manière générale, la place de la recherche scientifique dans les médias est ... ?

(ENQ. LISEZ TOUTES LES POSSIBILITES DE REPONSE - 1 SEULE REPONSE POSSIBLE)

Trop importante	(591) 1
Suffisante	2
Pas assez importante	3
NSP	4

NEW

QB7a Pouvez-vous me dire si chacun des adjectifs ou expressions suivants s'applique très bien, plutôt bien, plutôt mal ou pas du tout aux informations fournies par les médias sur la recherche scientifique.

(ENQ. MONTREZ L'ECRAN)

	(ENQ. LISEZ TOUTES LES POSSIBILITES DE REPONSE - 1 SEULE REPONSE POSSIBLE)	S'applique très bien	S'applique plutôt bien	S'applique plutôt mal	Ne s'applique pas du tout	NSP
--	--	----------------------	------------------------	-----------------------	---------------------------	-----

(592)	1	Utiles pour vous	1	2	3	4	5
(593)	2	Difficiles à comprendre	1	2	3	4	5
(594)	3	Divertissantes	1	2	3	4	5
(595)	4	Couvrent une liste de sujets suffisamment variés	1	2	3	4	5
(596)	5	Fiabiles	1	2	3	4	5
(597)	6	Objectives	1	2	3	4	5
(598)	7	Suffisamment visuelles	1	2	3	4	5
(599)	8	Trop éloignées de vos préoccupations	1	2	3	4	5

NEW

QB7b Quand les medias présentent une information sur la recherche scientifique, qu'est-ce qui vous importe le plus parmi les éléments suivants ?

(ENQ. MONTREZ L'ECRAN - LISEZ TOUTES LES POSSIBILITES DE REPONSE - MAX. 3 REPONSES POSSIBLES)

Eurobaromètre Standard 67

	(600-611)
Son utilité pour vous	1,
Sa facilité de compréhension	2,
Sa dimension divertissante	3,
Son sujet	4,
La variété de ses sujets	5,
Sa fiabilité	6,
Son objectivité	7,
Son attirance visuelle	8,
Sa proximité à vos préoccupations	9,
L'heure à laquelle l'information est diffusée	10,
Autre (ENQ. NE PAS LIRE)	11,
NSP	12,

NEW

QB8a Parmi la liste suivante, quel est le média auquel vous faites le plus confiance ? Premièrement ?

QB8b Et deuxièmement ?

(ENQ. MONTREZ L'ECRAN)

	(612)	(613)
(ENQ. LISEZ TOUTES LES POSSIBILITES DE REPONSE - 1 SEULE REPONSE POSSIBLE) - ROTATION	QB8a	QB8b
	PREMIEREMENT	DEUXIEMEMENT
Les journaux	1	1
Les magazines	2	2
La télévision	3	3
La radio	4	4
Internet	5	5
Autre (ENQ. NE PAS LIRE)	6	6
NSP	7	7

NEW

QB9a Et si vous deviez choisir parmi les manières suivantes d'obtenir de l'information sur la recherche scientifique, laquelle préféreriez-vous ? Premièrement ?

QB9b Et deuxièmement ?

(ENQ. MONTREZ L'ECRAN)

	(614-615)	(616-617)
(ENQ. LISEZ TOUTES LES POSSIBILITES DE REPONSE - 1 SEULE REPONSE POSSIBLE) - ROTATION	QB9a	QB9b

Eurobaromètre Standard 67

	PREMIEREMENT	DEUXIEMEMENT
Les chaînes de télévision classiques	1	1
Les chaînes de télévision thématiques	2	2
Les chaînes de télévision interactives	3	3
Les sites Internet classiques	4	4
Les sites Internet interactifs contenant des blogs et des wikis	5	5
Des podcasts	6	6
Des éléments d'information envoyés par SMS	7	7
La radio	8	8
La presse écrite générale	9	9
La presse écrite spécialisée	10	10
Aucune de celles-là (ENQ. NE PAS LIRE)	11	11
NSP	12	12

NEW

QB10 Diriez-vous que lorsqu'ils présentent une information scientifique, les médias proposent des points de vue différents sur le même sujet ?

(ENQ. LISEZ TOUTES LES POSSIBILITES DE REPONSE - 1 SEULE REPONSE POSSIBLE)

	(618)
Oui, la plupart du temps	1
Oui, parfois	2
Rarement	3
Jamais	4
NSP	5

NEW

QB11 A votre avis, qui décide généralement de la manière dont les nouvelles dans le domaine de la recherche scientifique sont présentées dans les médias ?

(ENQ. MONTREZ L'ECRAN - LISEZ TOUTES LES POSSIBILITES DE REPONSE - 1 SEULE REPONSE POSSIBLE)

	(619)
Les journalistes	1
La communauté scientifique	2
Les hommes politiques	3
Les groupes commerciaux ou les groupes d'intérêt	4
Aucune de celles-ci (ENQ. NE PAS LIRE)	5
NSP	6

NEW

Eurobaromètre Standard 67

QB12	Quel serait votre moment préféré pour regarder un programme télévisé sur la recherche scientifique ? Serait-ce ... ?
------	--

(ENQ. MONTREZ L'ECRAN – LISEZ TOUTES LES POSSIBILITES DE REPONSE – 1 SEULE REPONSE POSSIBLE)

	(620-621)
Entre 7h et 9h du matin, du lundi au vendredi	1
Entre 9h du matin et 6h du soir du lundi au vendredi	2
Entre 6h et 8h du soir, du lundi au vendredi	3
Entre 8h et 10h du soir, du lundi au vendredi	4
Après 10h du soir, du lundi au vendredi	5
Entre 7h et 9h du matin, pendant le week-end	6
Entre 9h du matin et 6h du soir, pendant le week-end	7
Entre 6h et 8h du soir, pendant le week-end	8
Entre 8h et 10h du soir, pendant le week-end	9
Après 10h du soir, pendant le week-end	10
Jamais (ENQ. NE PAS LIRE)	11
NSP	12

NEW

QB13	Parmi la liste suivante de formules de présentation différentes de la recherche scientifique à la télévision, laquelle préférez-vous ?
------	--

(ENQ. LISEZ TOUTES LES POSSIBILITES DE REPONSE - 1 SEULE REPONSE POSSIBLE)

	(622-623)
Les documentaires	1
Les séries télévisées	2
Les "Docu-fictions" (des documentaires télévisés présentés sous forme de fictions)	3
Les programmes éducatifs	4
Les débats	5
Les divertissements (les quizzes, les émissions de variétés, les jeux, etc.)	6
Les biographies de scientifiques/ chercheurs	7
Les dessins animés	8
Aucun (ENQ. NE PAS LIRE)	9
NSP	10

NEW

QB14	Supposons qu'un média organise un débat sur un sujet de recherche scientifique qui vous intéresse. Laquelle des affirmations suivantes correspond le mieux à votre opinion ?
------	--

(ENQ. LISEZ TOUTES LES POSSIBILITES DE REPONSE - 1 SEULE REPONSE POSSIBLE)

(624)

Eurobaromètre Standard 67

Vous aimeriez prendre part à ce débat car vous pensez que vous pouvez y apporter quelque chose	1
Le débat devrait uniquement réunir des scientifiques et d'autres experts car ce sont les mieux placés pour échanger leurs points de vue en la matière	2
Aucune de celles-ci (ENQ. NE PAS LIRE)	3
NSP	4

NEW

QB15 En général, préférez-vous recevoir ... ?

(ENQ. LISEZ TOUTES LES POSSIBILITES DE REPONSE - 1 SEULE REPONSE POSSIBLE)

Des informations courtes et régulières sur la recherche scientifique	(625) 1
Des informations détaillées sur la recherche scientifique mais seulement de temps en temps	2
Ni l'un, ni l'autre (ENQ. NE PAS LIRE)	3
Cela m'est égal (ENQ. NE PAS LIRE)	4
NSP	5

NEW

QB16 Et préférez-vous que les informations scientifiques soient présentées dans une rubrique spécifique dans la presse ou plutôt dispersées à travers toutes les rubriques des journaux\ magazines ou plutôt intégrées dans votre rubrique préférée ?

(ENQ. LISEZ TOUTES LES POSSIBILITES DE REPONSE - 1 SEULE REPONSE POSSIBLE)

Une rubrique spécialisée	(626) 1
Dispersées à travers toutes les rubriques des journaux\ magazines	2
Intégrées dans votre rubrique préférée	3
Ni l'un, ni l'autre (ENQ. NE PAS LIRE)	4
NSP	5

NEW

QB17 Préférez-vous que les informations scientifiques vous soient présentées par des journalistes ou par des scientifiques ?

(ENQ. LISEZ TOUTES LES POSSIBILITES DE REPONSE - 1 SEULE REPONSE POSSIBLE)

Par des journalistes	(627) 1
Par des scientifiques	2

Eurobaromètre Standard 67

Par des journalistes et des scientifiques ensemble (ENQ. NE PAS LIRE)	3
Cela m'est égal (ENQ. NE PAS LIRE)	4
NSP	5

NEW

*FILT: POSER QB18 SI "JOURNALISTES", CODE 1 EN QB17 - LES AUTRES ALLER EN QB19

QB18 Quelles sont les raisons principales pour lesquelles vous préférez que les informations scientifiques vous soient présentées par des journalistes ? Est-ce parce que les informations ainsi présentées sont ... ?

(ENQ. LISEZ TOUTES LES POSSIBILITES DE REPONSE – 3 REPONSES POSSIBLES)

Plus objectives	(628-636) 1,
Plus précises	2,
Plus faciles à comprendre	3,
Plus variées	4,
Plus dignes de confiance	5,
Plus utiles pour votre vie de tous les jours	6,
Plus actualisées	7,
Autre (ENQ. NE PAS LIRE - SPECIFIER)	8,
NSP	9,

NEW

*FILT: POSER QB19 SI "PAR DES SCIENTIFIQUES", CODE 2 EN QB17 – LES AUTRES ALLER EN QB20

QB19 Quelles sont les raisons principales pour lesquelles vous préférez que les informations scientifiques vous soient présentées par des scientifiques ? Est-ce parce que les informations ainsi présentées sont ... ?

(ENQ. LISEZ TOUTES LES POSSIBILITES DE REPONSE – MAX 3 REPONSES POSSIBLES)

Plus objectives	(637-645) 1,
Plus précises	2,
Plus faciles à comprendre	3,
Plus diversifiées	4,
Plus dignes de confiance	5,
Plus utiles pour votre vie de tous les jours	6,
Plus actualisées	7,
Autre (ENQ. NE PAS LIRE - SPECIFIER)	8,
NSP	9,

Eurobaromètre Standard 67

NEW

A TOUS

QB20 Diriez-vous que, en général, la place des chercheurs et des scientifiques dans les médias est ... ?

(ENQ. LISEZ TOUTES LES POSSIBILITES DE REPONSE - 1 SEULE REPONSE POSSIBLE)

	(646)
Trop importante	1
Suffisante	2
Pas assez importante	3
NSP	4

NEW

QB21 Selon vous, la "recherche scientifique européenne", c'est ... ?

(ENQ. LISEZ TOUTES LES POSSIBILITES DE REPONSE - 1 SEULE REPONSE POSSIBLE)

	(647)
La recherche financée par l'Union européenne	1
La recherche menée dans l'Union européenne mais pas forcément financée par l'Union européenne	2
NSP	3

NEW

QB22 Avez-vous le sentiment que les médias présentent plus souvent ... ?

(ENQ. LISEZ TOUTES LES POSSIBILITES DE REPONSE - 1 SEULE REPONSE POSSIBLE)

	(648)
La recherche scientifique menée dans votre pays	1
La recherche européenne	2
La recherche scientifique faite en dehors de l'Union européenne (comme la recherche scientifique américaine, japonaise, chinoise, indienne ou russe)	3
Aucune (ENQ. NE PAS LIRE)	4
NSP	5

NEW

DEMOGRAPHIQUES

Eurobaromètre Standard 67

D1	A propos de politique, les gens parlent de "droite" et de "gauche". Vous-même, voudriez-vous situer votre position sur cette échelle ?
----	--

(ENQ. MONTREZ L'ECRAN) (ENQ. NE RIEN SUGGERER. SI LA PERSONNE HESITE, INSISTER)

(669-670)

1 Gauche	2	3	4	5	6	7	8	9	10 Droite
1	2	3	4	5	6	7	8	9	10

Refus (ENQ. NE PAS LIRE)

11

NSP

12

EB67.1 D1

PAS DE QUESTIONS D2 A D6

D7	Pouvez-vous m'indiquer ce qui correspond le mieux à votre situation actuelle ?
----	--

(ENQ. MONTREZ L'ECRAN - LISEZ TOUTES LES POSSIBILITES DE REPONSE - 1 SEULE REPONSE POSSIBLE)

(671-672)

Marié(e)	1
Remarié(e)	2
Célibataire vivant actuellement en couple	3
Célibataire n'ayant jamais vécu en couple	4
Célibataire ayant déjà vécu en couple dans le passé mais actuellement seul(e)	5
Divorcé(e)	6
Séparé(e)	7
Veuf (Veuve)	8
Autre (ENQ. NE PAS LIRE)	9
Refus (ENQ. NE PAS LIRE)	10

EB67.1 D7

D8	A quel âge avez-vous arrêté vos études à temps complet ?
----	--

(ENQ. SI "ETUDIE ENCORE", CODER '00' - SI "PAS D'ETUDE" CODER '01' - SI "REFUS" CODER '98' - SI "DK" CODER '99')

(673-674)

--	--

EB67.1 D8

PAS DE QUESTION D9

D10	Sexe du répondant.
-----	--------------------

(675)

Homme	1
Femme	2

Eurobaromètre Standard 67

EB67.1 D10

D11 Quel est votre âge ?

(676-677)

--	--

EB67.1 D11

PAS DE QUESTIONS D12 A D14

*FILT: POSER D15b SI "PAS D'ACTIVITE ACTUELLE", CODES 1 à 4 en D15a

D15a Quelle est votre profession actuelle ?

D15b Exerciez-vous une activité professionnelle rémunérée auparavant ? Laquelle en dernier lieu ?

	(678-679)	(680-681)
	D15a	D15b
	PROFESSION ACTUELLE	PROFESSION PRECEDENTE
INACTIFS		
En charge des achats courants et des tâches ménagères ou sans aucune activité professionnelle	1	1
Etudiant	2	2
Au chômage, temporairement sans emploi	3	3
A la retraite ou en congé de maladie prolongé	4	4
INDEPENDANTS		
Agriculteur exploitant	5	5
Pêcheur	6	6
Profession libérale (avocat, médecin, expert comptable, architecte, etc.)	7	7
Commerçant ou propriétaire d'un magasin, artisan ou autre travailleur indépendant	8	8
Industriel, propriétaire (en tout ou en partie) d'une entreprise	9	9
SALARIES		
Profession libérale salariée (docteur, avocat, comptable, architecte, etc.)	10	10
Cadre supérieur, dirigeant (PDG, DG, Directeur, etc.)	11	11
Cadre moyen	12	12
Employé travaillant la plupart du temps dans un bureau	13	13
Employé ne travaillant pas dans un bureau mais voyageant (vendeur, chauffeur, représentant, etc.)	14	14
Employé ne travaillant pas dans un bureau mais ayant une fonction de service (hôpital, restaurant, police, pompiers, etc.)	15	15
Contremaître, agent de maîtrise	16	16
Ouvrier qualifié	17	17

Eurobaromètre Standard 67

Autre ouvrier (non qualifié), personnel de maison	18	18
N'a jamais exercé d'activité professionnelle rémunérée	19	19

EB67.1 D15a D15b

PAS DE QUESTIONS D16 A D24

D25 Diriez-vous que vous vivez ... ?

(ENQ. LISEZ TOUTES LES POSSIBILITES DE REPONSE - 1 SEULE REPONSE POSSIBLE)

Dans une commune rurale	(682)
Dans une ville petite ou moyenne	1
Dans une grande ville	2
NSP	3
	4

EB67.1 D25

PAS DE QUESTIONS D26 A D39

D40a Pouvez-vous me dire combien de personnes âgées de 15 ans et plus vivent dans votre foyer, y compris vous-même ?

(ENQ. LISEZ TOUTES LES POSSIBILITES DE REPONSE - NOTEZ LE NOMBRE EXACT)

(683-684)

--	--

EB67.1 D40a

D40b Pouvez-vous me dire combien d'enfants de moins de 10 ans vivent dans votre foyer ?

(ENQ. LISEZ TOUTES LES POSSIBILITES DE REPONSE - NOTEZ LE NOMBRE EXACT)

(685-686)

--	--

EB67.1 D40b

D40c Pouvez-vous me dire combien d'enfants de 10 à 14 ans vivent dans votre foyer ?

(ENQ. LISEZ TOUTES LES POSSIBILITES DE REPONSE - NOTEZ LE NOMBRE EXACT)

(687-688)

--	--

EB67.1 D40c

D41 Vous-même, êtes-vous né(e) ... ?

Eurobaromètre Standard 67

(ENQ. MONTREZ L'ECRAN - LISEZ TOUTES LES POSSIBILITES DE REPONSE - 1 SEULE REPONSE POSSIBLE)

(689)	
En Belgique	1
Dans un autre Etat membre de l'Union européenne	2
En Europe, mais pas dans un Etat membre de l'Union européenne	3
En Asie, en Afrique ou en Amérique latine	4
En Amérique du Nord, au Japon ou en Océanie	5
Refus (ENQ. NE PAS LIRE)	6

EB67.1 D41

D42 Laquelle de ces propositions correspond à votre situation ?

(ENQ. MONTREZ L'ECRAN - LISEZ TOUTES LES POSSIBILITES DE REPONSE - 1 SEULE REPONSE POSSIBLE)

(690)	
Votre mère et votre père sont nés en Belgique	1
L'un de vos parents est né en Belgique et l'autre est né dans un autre Etat membre de l'UE	2
Votre mère et votre père sont nés dans un autre Etat membre de l'UE	3
Un de vos parents est né en Belgique et l'autre est né en dehors de l'UE	4
Votre père et votre mère sont nés en dehors de l'UE	5
NSP \ Refus (ENQ. NE PAS LIRE)	6

EB67.1 D42

D43a Possédez-vous un téléphone fixe au foyer ?

D43b Possédez-vous personnellement un téléphone mobile, GSM?

	(691)	(692)
	D43a	D43b
	Fixe	Mobile, GSM
Oui	1	1
Non	2	2

EB67.1 D43a D43b

*FILT: PAS DE QUESTIONS D44 A D45

D46 Parmi les biens suivants, lesquels possédez-vous (votre foyer)?

(ENQ. MONTREZ L'ECRAN - LISEZ TOUTES LES POSSIBILITES DE REPONSE - PLUSIEURS REPONSES POSSIBLE)

(693-702)	
Une télévision	1,
Un lecteur DVD	2,
Un lecteur CD audio	3,
Un ordinateur	4,

Eurobaromètre Standard 67

Une connexion Internet à la maison	5,
Une voiture	6,
Un appartement\ Une maison que vous avez fini de payer	7,
Un appartement\ Une maison que vous êtes en train de payer	8,
Aucun (ENQ. NE PAS LIRE)	9,
NSP	10,

EB67.1 D46

PROTOCOLE D'INTERVIEW

P1	DATE DE L'INTERVIEW
----	---------------------

(723-724)

JOUR

(725-726)

MOIS

EB67.1 P1

P2	HEURE DU DEBUT DE L'INTERVIEW
----	-------------------------------

(ENQ. : DE 0 A 23 HEURE)

(727-728)

HEURE

(729-730)

MINUTES

EB67.1 P2

P3	DUREE DE L'INTERVIEW EN MINUTES
----	---------------------------------

(731-733)

MINUTES

EB67.1 P3

P4	Nombre de personnes présentes pendant l'interview, l'enquêteur inclus.
----	--

(734)

Deux (l'enquêteur et le répondant)	1
Trois	2
Quatre	3
Cinq et plus	4

EB67.1 P4

P5	Coopération du répondant
----	--------------------------

(735)

Excellente	1
Bonne	2
Moyenne	3
Médiocre	4

EB67.1 P5

P6	Catégorie d'habitat
----	---------------------

(CODES LOCAUX)

Eurobaromètre Standard 67

(736-737)

--	--

EB67.1 P6

P7 Région

(CODES LOCAUX)

(738-739)

--	--

EB67.1 P7

P8 Code postal

(740-747)

--	--	--	--	--	--	--	--

EB67.1 P8

P9 N° point de chute

(748-755)

--	--	--	--	--	--	--	--

EB67.1 P9

P10 N° enquêteur

(756-763)

--	--	--	--	--	--	--	--

EB67.1 P10

P11 Facteur de pondération

(764-771)

--	--	--	--	--	--	--	--

EB67.1 P11

*FILT: POSER UNIQUEMENT en LU, BE, ES, FI, EE, LV, MT and TR

P13 Langue de l'interview

Français

Néerlandais

(772)

1

2

3

EB67.1 P13