

EUROBAROMETRE 66

AVRUPA BİRLİĞİ'NDE KAMUOYU

GÜZ 2006

ULUSAL RAPOR

TÜRKİYE

Bu araştırma Avrupa Komisyonu Basın ve İletişim Genel Müdürlüğü tarafından talep ve koordine edilmiştir.

Bu rapor Avrupa Komisyonu Türkiye Delegasyonu tarafından hazırlanmıştır.

Bu belge Avrupa Komisyonu'nun görüşlerini yansıtmaz.

Tüm yorum ve görüşler raporu hazırlayan yazara aittir.

İÇİNDEKİLER

	Giriş	3
I.	Türkiye Kamuoyunu Şekillendiren Belli Başlı Koşullar ve Çevre	6
II.	Ekonomi ve istihdam	28
III.	Avrupa’da siyasi birlik	35
IV.	AB Genişleme Süreci	46
V.	Avrupa vatandaşlarının değerleri	50
VI.	Sonuç	51
EK		
	Araştırmada kullanılan soru formu	52

Giriş

Bu rapor 2006 yılının ilk yarısı itibariyle Türkiye kamuoyunun Avrupa Birliği (AB) kurumlarına, bunların işleyişine ve izlenen politikalara bakışını, bu konulardaki bilgi düzeyini, AB'nin ve müzakere sürecinde bulunan Türkiye'nin geleceği hakkındaki görüşlerini üye 25 ülke ve üye adayları diğer ülkeler ile karşılaştırmalı olarak vermektedir. Araştırmada gündemi meşgul eden ve geçmişte sorgulanmamış bazı konulara yönelik derinlemesine sorular da sorulmuştur. Bu kez enerji konusunda birkaç soru ile AB kamuoylarının görüşleri alınmaya çalışılmıştır. Rapor bu sonuçları da AB geneli ve ülkeler arasında karşılaştırmalı olarak ele almaktadır.

Türkiye araştırmasına temel olan 1005 görüşme Eylül 2006'da kişilerle yüz yüze gerçekleştirilmiştir. Aşağıdaki raporda bu araştırmanın sonuçlarından "**Güz 2006**" sonuçları olarak bahsedeceğiz. Buradaki kimi soruları geçmişte yürütülmüş Eurobarometre araştırmalarıyla karşılaştırılarak zaman içindeki gelişmeler izlenebilir. Bu sorular, hem zaman içerisinde Türkiye özelindeki gelişmeleri ortaya koymakta hem de araştırmada yer almış diğer ülkelerdeki gelişmelerle karşılaştırmaktadır.

Araştırmada kullanılan soru formu ekte verilmiştir.

Türkiye Örnekleminin Temel Özellikleri

Ağırlıklı olarak Eylül 2006 içinde toplam 1005 kişiyle yüz yüze görüşmeler gerçekleştirilmiştir. Diğer ülkelerde olduğu gibi Türkiye'de de örneklem seçimi metropoliten ve kır-kent ayrımını iyi temsil etme yeteneğine sahip olacak şekilde yapılmıştır.

Aşağıdaki Tablo 1a'dan da görüldüğü üzere AB'ye üye ülkelerde biraz daha fazla kadın ile görüşülmüş iken Türkiye örnekleminde kadın-erkek oranları eşittir. Türkiye örnekleminin %61'i evli iken AB üyelerinde bu oran ancak %50'dir. AB üyesi ülkelerde boşanmış bireylerin oranı %6 iken Türkiye'de bu oran %1'dir. Benzer şekilde AB'ye üye ülkelerde dulların oranı (%9) Türkiye'dekinden (%5) fazladır.

Tablo 1a Örneklemin Demografik Özellikleri

Medeni Hal	Evli	Tekrar evlenmiş	Bekar, şu anda partneriyle yaşıyor	Bekar, hiç bir partnerle birlikte yaşamamış	Bekar, daha önce bir partnerle birlikte yaşamış ancak şimdi yalnız yaşıyor	Boşanmış	Ayrı	Dul	Diğer	Yanıt yok
AB 25	%50	%2	%9	%17	%4	%6	%2	%9	%1	%1
Türkiye	%61	%0	%3	%24	%3	%1	-	%5	%0	%1
Çalışma Durumu	Kendi hesabına çalışan	Yönetici	Diğer beyaz yakalı	Mavi yakalı (işçi)	Ev kadını	İşsiz	Emekli	Öğrenci		Yanıt yok
AB 25	%8	%10	%11	%21	%10	%6	%25	%10		0%
Türkiye	%14	%3	%4	%15	%36	%5	%8	%14		0%
Cinsiyet	Erkek	Kadın								Yanıt yok
AB 25	48%	52%								0%
Türkiye	50%	50%								0%
Yaş	15-24	25-39	40-54	55+	Ortalama Yaş					Yanıt yok
AB 25	%15	%26	%26	%33	45,8					0%
Türkiye	%29	%33	%21	%16	36,6					0%

AB üyesi ülkelerde kendi hesabına çalışanların oranı ancak %8 iken Türkiye’de bu kesim %14 ile ev kadınlarından sonra en büyük gruptur. Bu, tarım, esnaf ve zanaatkar gruplarının Türkiye’de daha büyük olmasının bir yansımasıdır. Ev kadınlarının yüksek oluşu Türkiye’de kadınların işgücü piyasasına düşük katılım oranlarının bir göstergesidir. Türkiye örnekleminde emeklilerin oranı AB geneli ile karşılaştırıldığında daha azdır (%8). Yani genç, iş gücü piyasasına henüz girmemiş öğrencilerle Türkiye’de daha fazla konuşulurken AB ülkelerinde, bu iki hedef nüfusun özelliklerinin bir yansıması olarak, iş piyasasından ayrılmış olanlarla daha fazla görüşülmüştür. Türkiye iş piyasasının farklılaşması beyaz ve mavi yakalıların oranlarında da görülmektedir. AB’de yönetici ve diğer beyaz yakalılar yaklaşık %21 iken Türkiye’de ancak %7’dir. Mavi yakalı işçiler ise AB’de %21 düzeyindeyken Türkiye’de ancak %15’tir. Türkiye ve AB işgücü piyasaları arasındaki belirgin farklılıklar açıkça ortaya çıkmaktadır.

Tablo 1a’da ise göze çarpan belki en önemli farklılaşma, örneklemelerin yaş dağılımlarında gözlenmektedir. Türkiye örnekleminde 15-39 yaş arası yaklaşık %62’lik bir kitle iken AB üye ülkelerinde bu grup ancak %41’i bulmaktadır. Keza ortalama yaş olarak 25 AB üyesinde örneklemdekiler yaklaşık 46 yaş civarında iken Türkiye örnekleminde 37 yaş civarındadırlar.

Tablo 1b’den de görüldüğü gibi, Türkiye örnekleminin %40’ı kırsal alan veya köyde otururken, AB üyelerinde bu oran %32’dir. AB üyelerinde küçük ve orta ölçekli illerde yaşayanların oranı (%43) Türkiye’dekiden (%22) oldukça yüksektir. Türkiye örnekleminde de büyük ölçekli illerde yaşayanların oranı (%34) AB üyelerindekinden (%25) oldukça yukarıdadır.

Tablo 1b Örneklemin Demografik Özellikleri

Oturulan yer	Kırsal alan veya köy	Küçük ve orta ölçekli il	Büyük ölçekli il
AB 25	%32,0	%43,0	%25,0
Türkiye	%40,0	%22,0	%34,0
Sabit hatlı telefon	Var	Yok	
AB 25	%77,0	%23,0	
Türkiye	%71,0	%29,0	
Cep telefonu	Var	Yok	
AB 25	%80,0	%20,0	
Türkiye	%67,0	%33,0	

Yanıt yok
%0,0
%4,0
Yanıt yok
%0,0
%0,0
Yanıt yok
%0,0
%0,0

Sayacağım eşyalardan hangisine sahipsiniz?(Birden fazla cevap kabul edilir)		
	AB 25	Türkiye
Televizyon	%98	%98
DVD oynatıcı	%69	%29
CD çalar	%70	%49
Bilgisayar	%61	%22
İnternet bağlantısı (evde)	%48	%15
Araba	%73	%32
Ödemelerini bitirdiğiniz bir daire veya ev	%42	%52
Halen ödemekte olduğunuz bir daire veya ev	%26	%5
Hiçbiri	%0	%1
Yanıt yok	%1	%0

Mal sahipliği ve iletişim kolaylığının bir yansıması olarak bakıldığında AB üyesi ülkelerin örnekleriyle Türkiye arasında internet bağlantısında oldukça büyük bir fark göze çarpmaktadır. AB üyesi ülkelerde evde internet bağlantısı olanların oranı %48 iken Türkiye’de bu oran ancak %15’tir. Araba sahiplerinin oranı da AB ülkelerinde Türkiye’nin iki katından yukarıdadır (AB’de %73 Türkiye’de %32). Ödemelerin bitirilmiş olduğu ev sahipliğinde Türkiye AB genelinden yaklaşık %10 puan öndeyse de, ev borcunun halen devam ettiği hanehalkı oranı Türkiye’de %5 iken AB için bu oran %26’dır.

1. Türkiye Kamuoyunu Şekillendiren Belli Başlı Koşullar ve Çevre

Bu bölümde AB ve aday ülke kamuoylarının araştırmanın yürütüldüğü dönemde dünyaya ve hayatlarına bakışları, beklentileri, umutları ve değişik konular hakkındaki görüşleri üzerinde durulmaktadır.

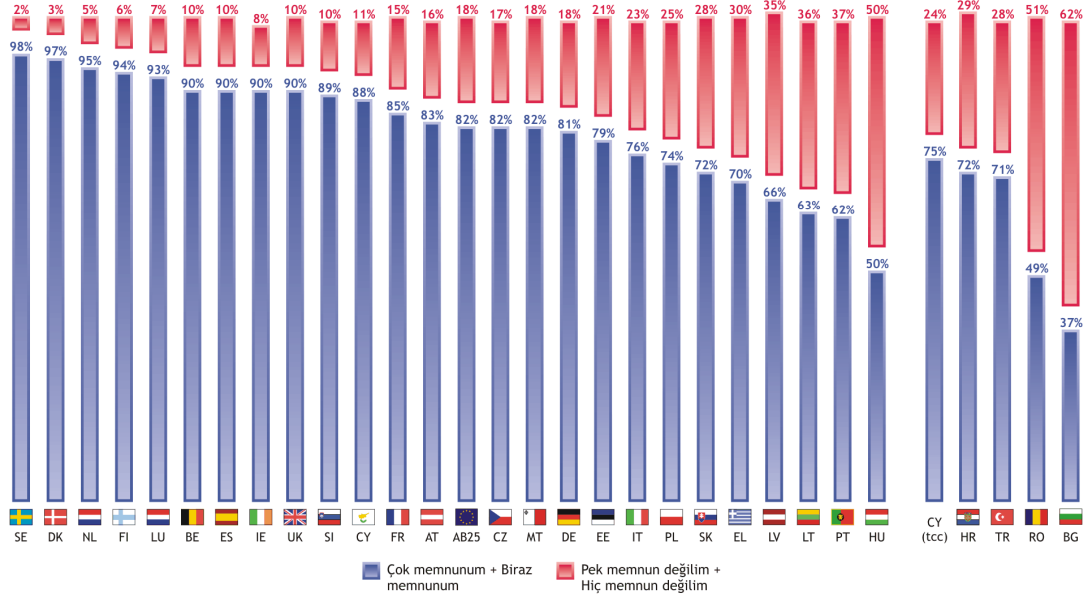
Hayattan Memnuniyet

Tablo 2. Hayattan Memnuniyet-Bahar 2005 sonrasındaki eğilimler							
<i>Genel olarak hayatınızdan çok mu memnunsunuz, biraz mı memnunsunuz, pek memnun değil misiniz, yoksa hiç mi memnun değilsiniz?</i>							
	Çok memnunum (%)	Biraz memnunum (%)	Pek memnun değilim (%)	Hiç memnun değilim (%)	CY (%)	Memnun (%)	Memnun değil (%)
AB 25-Bahar2005	21	60	15	4	1	80	19
AB 25-Güz 2005	21	59	16	4	0	80	20
AB25-Bahar 2006	21	60	15	4	0	81	18
AB25-Güz 2006	22	60	14	4	0	82	17
Türkiye-Bahar 2005	23	50	16	11	0	73	27
Türkiye-Güz 2005	31	42	15	11	1	73	26
Türkiye-Bahar 2006	23	47	19	10	1	70	29
Türkiye-Güz 2006	27	44	16	12	0	71	28

AB'ye üye ülkelerde genel olarak hayatından memnun olduğunu belirtenlerin oranı Güz 2004'ten bu yana değişmeden yaklaşık %80 düzeyinde iken bu oran Türkiye için Güz 2004'ten Bahar 2005'e %2 puan artarak %73 düzeyine ulaşmış, Güz 2005'te de aynı düzeyde kalırken Bahar 2006'ya gelindiğinde Güz 2004'teki düzeyinin de biraz altına inerek %70 düzeyine gerilemiştir. Güz 2006'da ise Türkiye için hayattan memnun olanların oranı yine aynı düzeyde %71 bulunmuştur.

Her ne kadar hayattan memnuniyet düzeyi Türkiye için yüksek görünse de AB ülkeleri ile karşılaştırıldığında bu düzey düşük kalmaya devam etmektedir. Ancak Bahar 2005 araştırması ile karşılaştırıldığında o tarihte üye ülkelerden 18'inde hayattan memnuniyet düzeyi Türkiye'dekine eşit ya da yüksek iken Güz 2005'te 19 ülke ve Kıbrıs Türk toplumunda hayattan memnuniyet düzeyi Türkiye'dekinden yüksek kalmaktaydı. Bahar 2006'ya gelindiğinde de yine aynı durum devam etmişti. Güz 2006'daki durum aşağıda gösterilmiştir (bakınız Şekil Soru 3). Öyleki, örneğin İsveç, Danimarka ve Hollanda'da hayatından memnunların oranı %95 ve üzerindedir. Ancak hayattan memnuniyet konusunda Türkiye'den daha kötümser görünen ülkeler de vardır. Örneğin, AB'ye üye ülkelerden Macaristan'da hayatından memnun olanların oranı ancak %50'dir. Bulgaristan'da hayatından memnun olduğunu belirtenler ancak %37 (Bahar 2006'da %25) iken Romanya'da bu oran %49 (Bahar 2006'da %43) düzeyindedir. Kıbrıs Cumhuriyeti'nde hayatından memnun olanlar %88 iken, Kıbrıs Türk toplumunda bu oran ancak %75 olarak bulunmuştur (bakınız Şekil Soru 3).

Soru: QA3. Genel olarak hayatınızdan çok mu memnunsunuz, biraz mı memnunsunuz, pek memnun değil misiniz, yoksa hiç mi memnun değilsiniz?



Gelecek 12 Ay Hakkında Beklentiler

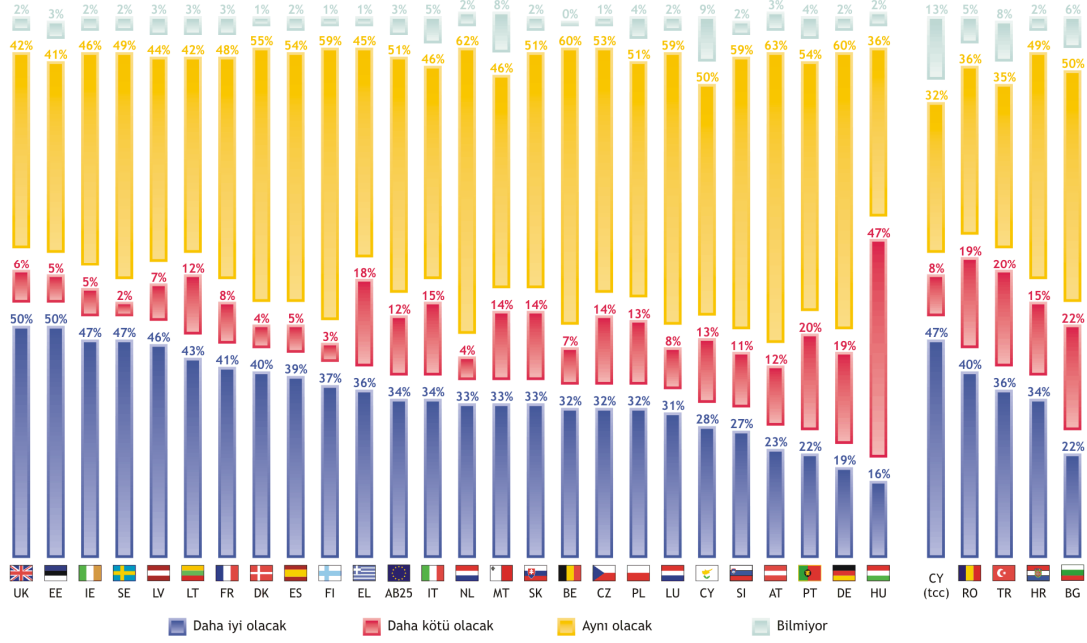
Gelecek beklentileri beş ayrı başlık altında ayrıntılı bir şekilde sorgulanmıştır. Şekil Soru 4.1'den de izlenebildiği gibi Türkiye kamuoyunun genel olarak hayatlarının gelecek 12 ayda nasıl gelişeceği hakkındaki beklentileri AB üye ülkeleriyle karşılaştırıldığında, Türkiye kamuoyunun biraz daha iyimser olduğu görülmektedir. %36 genel olarak hayatlarının daha iyi olacağını beklerken AB üyeleri için bu oran ancak %34'tür. Türkiye'den daha iyimser beklentiler Birleşik Krallık, İsveç, Estonia, İrlanda, Latvia, Litvanya, Fransa, Danimarka, İspanya ve Finlandiya'da gözlenmektedir. Tablo 3'ten de görülebildiği gibi bahardan güne 2006 yılında gerek AB genelinde gerek Türkiye'de gelecek 12 ay için hayatlarının daha iyi olacağını bekleyenlerin oranında bir düşme söz konusudur. Ancak bu düşüş AB geneli için %1 puan kadar iken Türkiye için yaklaşık %6 puan kadardır.

AB üyeleri ve Türkiye arasında beklenti farkları en yüksek olarak ülkedeki ekonomik durum hakkındaki beklentilerde ortaya çıkmaktadır. Öyleki Türkiye'de %27 (Bahar 2006'da %34) gelecek 12 ayın ülkedeki ekonomik durumu iyileştireceğini beklerken, AB genelinde bu iyimser beklenti ancak %20 (Bahar 2006 da %21) düzeyindedir. Ülkedeki iş/çalışma durumunun kötüye gideceğini düşünenler %42 düzeyine varmış görülmektedir. Oysa AB geneli için bu oran Bahar 2006'dan bu yana düşerek ancak %34 düzeyine ulaşmıştır. Güz 2005'ten Güz 2006'ya bu beklentilerde kötüye doğru bir değişim devam etmektedir.

Tablo 3. Gelecek 12 ay için beklentileriniz nelerdir? Gelecek 12 ayda ... daha iyi mi, daha kötü mü, yoksa aynı mı olacak?				
Genel olarak hayatınız	Daha iyi	Daha kötü	Aynı	CY
AB 25-Bahar 2006	%35	%12	%51	%3
AB 25-Güz 2006	%34	%12	%51	%3
Türkiye-Bahar 2006	%42	%16	%30	%12
Türkiye-Güz 2006	%36	%20	%35	%8
Ülkedeki ekonomik durum	Daha iyi	Daha kötü	Aynı	CY
AB 25-Bahar 2006	%21	%35	%38	%5
AB 25-Güz 2006	%20	%35	%40	%5
Türkiye-Bahar 2006	%34	%28	%27	%10
Türkiye-Güz 2006	%27	%38	%26	%8
Evinizin ekonomik durumu	Daha iyi	Daha kötü	Aynı	CY
AB 25-Bahar 2006	%25	%19	%54	%2
AB 25-Güz 2006	%24	%19	%55	%2
Türkiye-Bahar 2006	%34	%19	%37	%10
Türkiye-Güz 2006	%28	%24	%43	%5
Türkiye'deki iş/çalışma durumu	Daha iyi	Daha kötü	Aynı	CY
AB 25-Bahar 2006	%21	%38	%36	%6
AB 25-Güz 2006	%23	%34	%38	%5
Türkiye-Bahar 2006	%31	%31	%27	%11
Türkiye-Güz 2006	24%	42%	27%	7%
Kişisel iş durumunuz	Daha iyi	Daha kötü	Aynı	CY
AB 25-Bahar 2006	%22	%9	%61	%8
AB 25-Güz 2006	%23	%9	%60	%8
Türkiye-Bahar 2006	%31	%18	%39	%11
Türkiye-Güz 2006	%27	%20	%47	%6

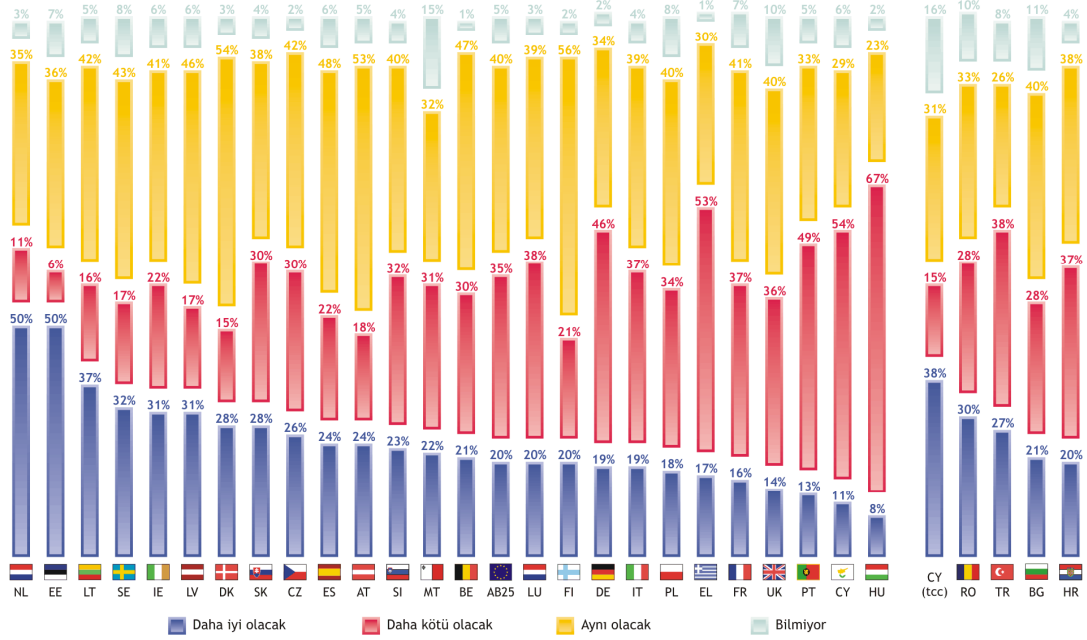
Soru: QA4_1. Gelecek 12 ay için beklentileriniz nelerdir? Gelecek 12 ayda ... daha iyi mi, daha kötü mü yoksa aynı mı olacak?

Seçenek: Genel olarak hayatınız

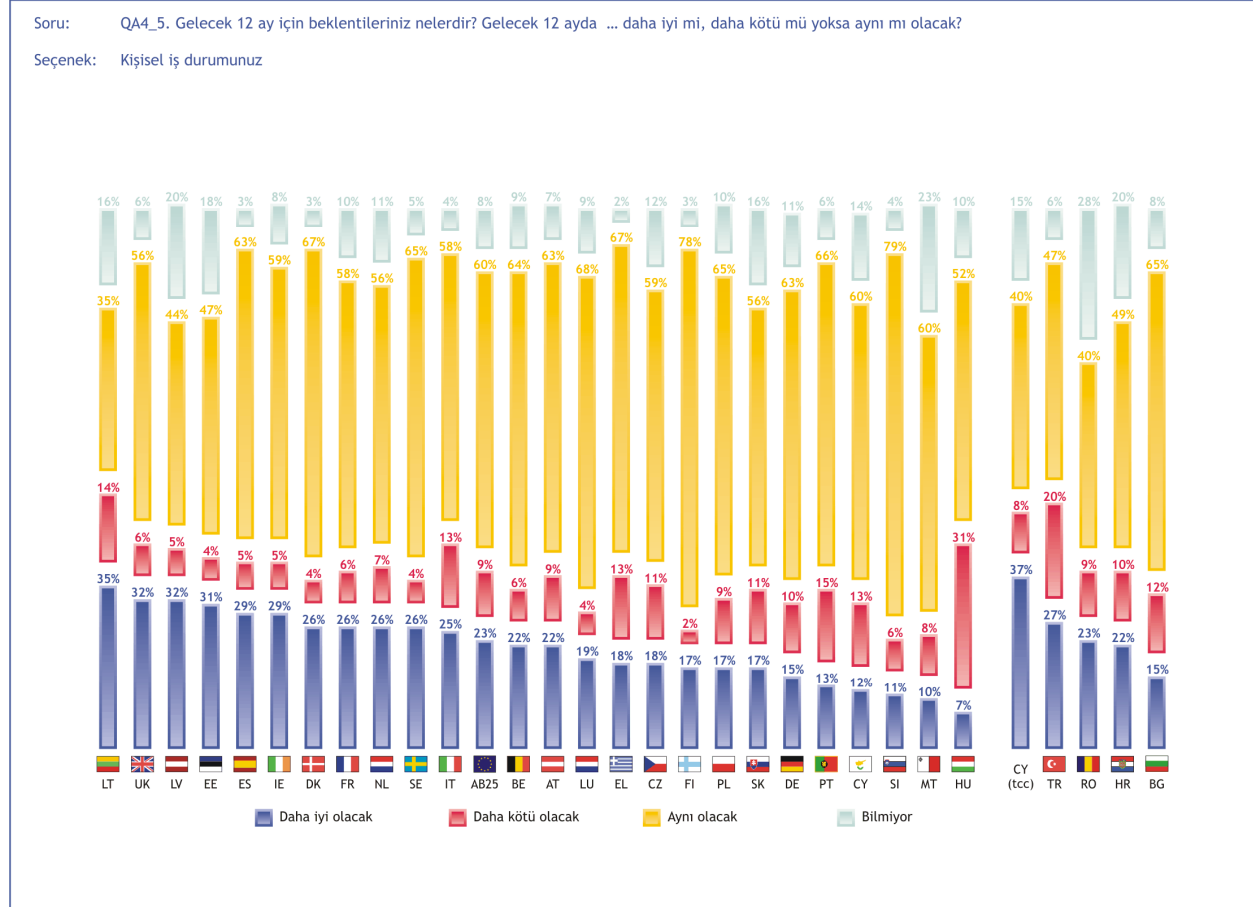


Soru: QA4_2++. Gelecek 12 ay için beklentileriniz nelerdir? Gelecek 12 ayda ... daha iyi mi, daha kötü mü yoksa aynı mı olacak?

Seçenek: (ÜLKEMİZ)'deki ekonomik durum



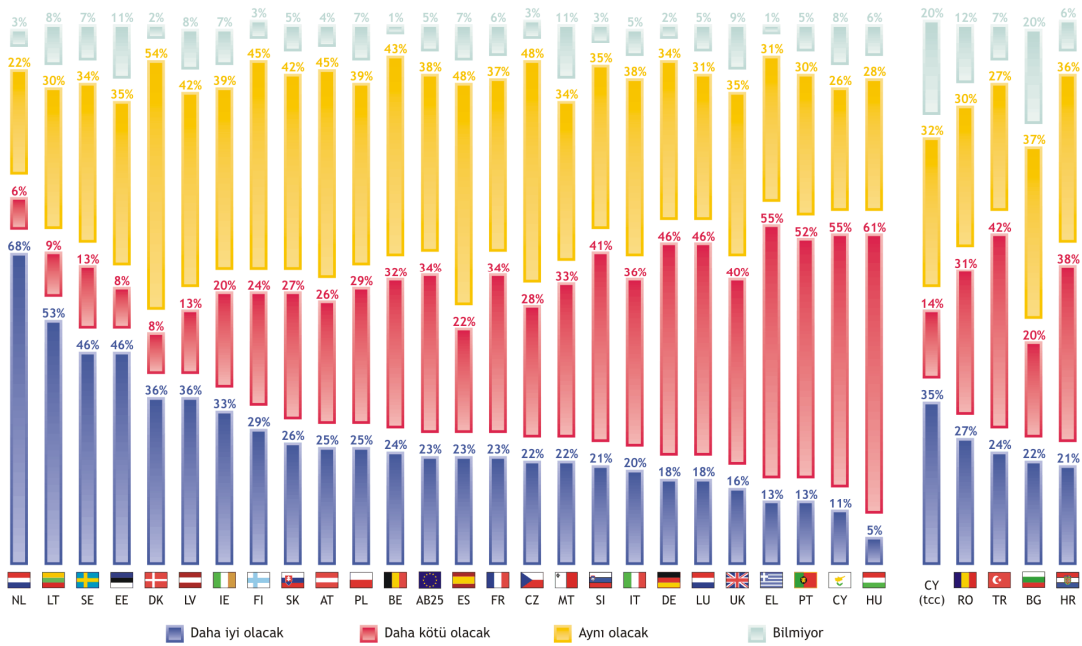
Şekil Soru 4.5 den de görüldüğü gibi kişisel iş durumunun gelecek 12 ay için değerlendirmelerine bakıldığında Türkiye'deki %27'lik iyimser grubun AB genelindeki %23'lük iyimser gruptan daha büyük olduğu göze çarpmaktadır. 14 AB üyesi ülkede iyimserlerin oranı Türkiye'dekinden ufaktır. Ancak bu noktada çarpıcı olan Türkiye'de gelecek 12 ay için beklentileri kötü olanların oranının %20 ile Macaristan'dan (%31) sonra en yüksek oran olmasıdır.



Gelecek 12 ay için ülkedeki iş ve çalışma durumu hakkındaki beklentileri iyimser olanlar %24'lük bir grup olarak AB genelindeki benzer gruptan daha büyük bir kitleyi oluşturmaktadır. Ancak yine de AB genelinde 11 ülkede bu beklentiler Türkiye'deki düzeyden daha yukarıda iyimser bir görünüm vermektedir. Gelecek 12 ay için ülkedeki iş ve çalışma durumu hakkındaki beklentileri kötümser olanlar ise Türkiye'de %42'ye varmaktadır. Böyle kötümser grubu daha geniş olan ancak 6 ülke vardır. Bunlar arasında Yunanistan ve Kıbrıs Cumhuriyeti'nde bu oran %55 iken Macaristan'da %61'e varmaktadır.

Soru: QA4_4++. Gelecek 12 ay için beklentileriniz nelerdir? Gelecek 12 ayda ... daha iyi mi, daha kötü mü yoksa aynı mı olacak?

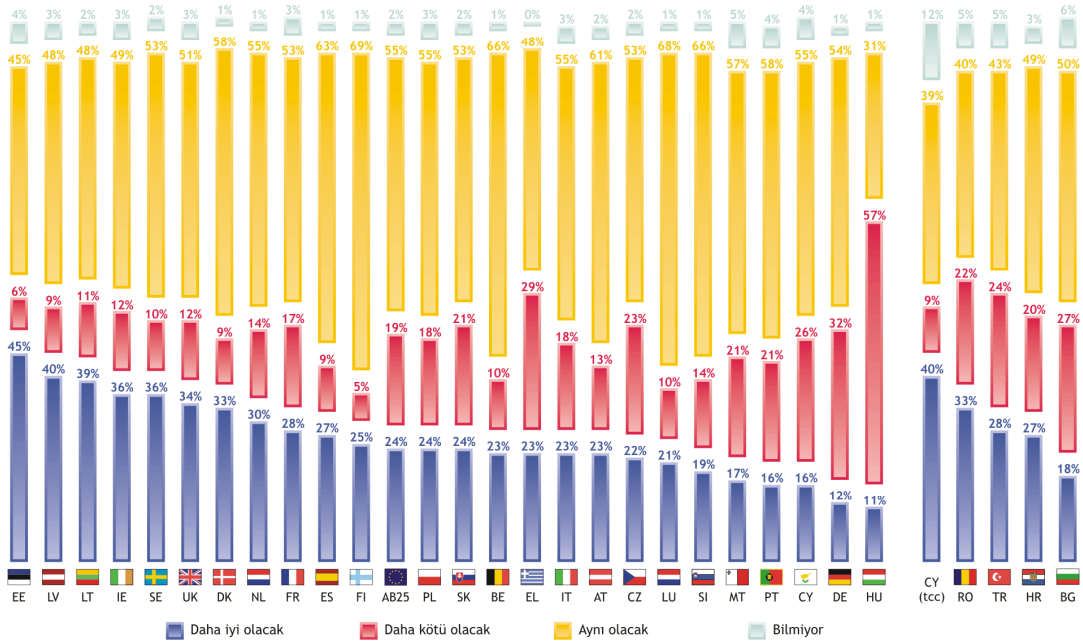
Seçenek: (ÜLKEMİZ)'deki iş/çalışma durumu



Benzer bir örüntü görüülen kişilerden gelecek 12 ay için evlerinin finansal durumu hakkında istenilen değerlendirmelerde göze çarpmaktadır. Türkiye’de bu konuda iyimserler (%28) AB genelinden (%24) daha geniş bir gruptur. AB genelinde ancak 8 ülkede daha geniş bir iyimser grup bulunmaktadır. Türkiye’de bu konuda %24’lük bir grup kötümserken AB genelinde kötümserler ancak %19’dur ve aralarında Yunanistan ve Kıbrıs Cumhuriyeti’nin de bulunduğu ancak 4 ülkede bu kötümser grup Türkiye’dekinden daha geniştir.

Soru: QA4_3. Gelecek 12 ay için beklentileriniz nelerdir? Gelecek 12 ayda ... daha iyi mi, daha kötü mü yoksa aynı mı olacak?































Seçenek: Evinizin finansal durumu

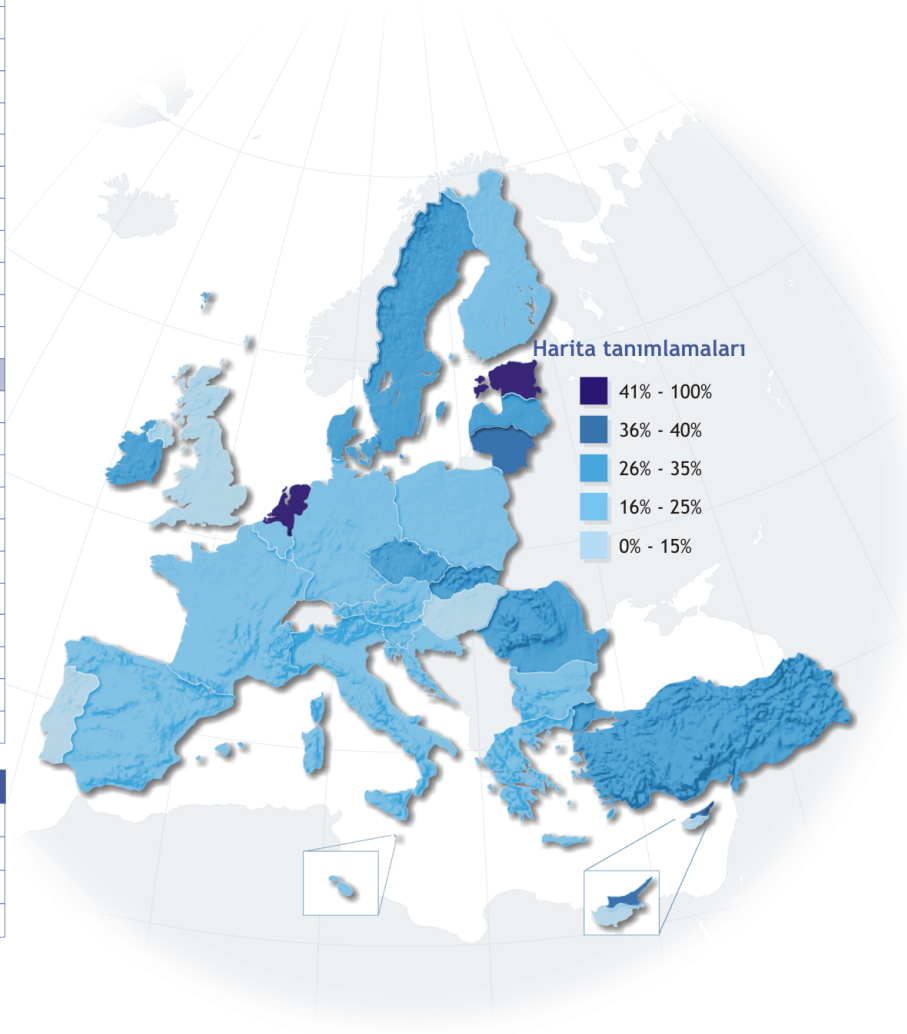


Soru: QA4.2. Gelecek 12 ay için beklentileriniz nelerdir? Gelecek 12 ayda ... daha iyi mi, daha kötü mü yoksa aynı mı olacak?

Seçenek: (ÜLKEMİZ)'deki ekonomik durum

Yanıtlar: Daha iyi olacak

Ülke Sonuçları		
	Hollanda	50%
	Estonya	50%
	Litvanya	37%
	İsveç	32%
	İrlanda	31%
	Letonya	31%
	Danimarka	28%
	Slovakya	28%
	Çek Cumhuriyeti	26%
	İspanya	24%
	Avusturya	24%
	Slovenya	23%
	Malta	22%
	Belçika	21%
	Avrupa Birliği (25)	20%
	Lüksemburg	20%
	Finlandiya	20%
	Almanya	19%
	İtalya	19%
	Polonya	18%
	Yunanistan	17%
	Fransa	16%
	Birleşik Krallık	14%
	Portekiz	13%
	Kıbrıs*	11%
	Macaristan	8%
* CY(tcc) = 38%		
Diğer ülkeler		
	Romanya	30%
	Türkiye	27%
	Bulgaristan	21%
	Hırvatistan	20%



Kurumlara Güven

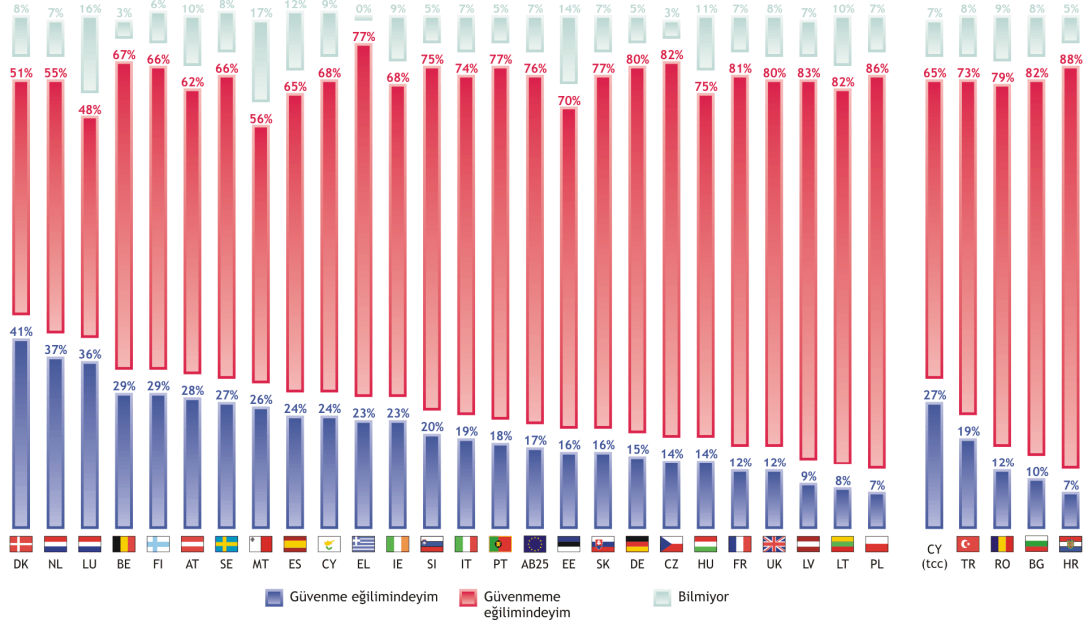
Kurumlara güven sorusuna verilen cevaplarda Türkiye ve AB geneli arasında dikkate değer farklılıklar olduğu kadar birkaç ilginç benzerlik de gözlenmektedir. Örneğin internete olan güven Türkiye’de (%44) AB genelinden (%34) yaklaşık %10 puan daha yüksektir. Oysa işçi sendikalarına AB genelinde %38 güvenme eğilimi olduğu belirtilirken Türkiye’de bu oran ancak %36 düzeyindedir. Siyasi partilere iki tarafta da düşük düzeyde güvenilirken Türkiye’de hükümete güven AB genelinde hükümetlere olan %30 düzeyindeki güvenin iki katından fazla ve %63 düzeyindedir. Benzer şekilde Türkiye’de Meclis’e olan güven de AB genelinin neredeyse iki katı düzeyindedir. AB’ye olan güven ise Türkiye’de AB genelinin %4 puan altında ve %41 düzeyindedir.

Tablo Soru 10. Size belirli kurumlara ne kadar güvendiğinizi sormak istiyorum. Size okuyacağım her bir kuruma güvenme eğiliminde olup olmadığınızı belirtir misiniz?						
	AB-25			TÜRKİYE		
	Güvenme eğiliminde	Güvenmeme eğiliminde	CY	Güvenme eğiliminde	Güvenmeme eğiliminde	CY
Internet	34%	35%	30%	44%	33%	23%
Sendikalar	38%	46%	16%	36%	45%	18%
Hükümet	30%	62%	8%	63%	33%	4%
Siyasi Partiler	17%	76%	7%	19%	73%	8%
Meclis	33%	58%	9%	64%	32%	4%
Avrupa Birliği	45%	40%	14%	41%	48%	11%

Aşağıda soru A6 için verilen değerlendirmelere ülkelerin karşılaştırmalı olarak gösterildiği şekillerde bakıldığında AB geneli için siyasi partilere güvenmeyenlerin Türkiye’den yüksek olduğu 13 ülke vardır. AB genelinde bir tek Lüksemburg’da hükümete olan güvensizlik Türkiye’den daha düşüktür. Geri kalan tüm ülkelerde güvenmeyenlerin oranı Türkiye’den yüksektir. AB’ne güvenmeme eğiliminde olanlar Türkiye için %48’lik düzeydedir ve böylelikle de güvenenlerden %7 puan daha geniş bir gruba karşılık gelmektedir. Bu orandan yüksek olan Almanya, Finlandiya ve Birleşik Krallık’tan başka ülke yoktur. Meclise güvenin Türkiye’den yüksek olduğu bir tek Finlandiya ve Danimarka vardır. Sendikalara güven duymayanların oranı AB genelinde ve Türkiye’de aşağı yukarı aynı ve %45 düzeyindedir. Ancak AB genelinde yalnızca 10 ülkede sendikalara güven duymayanlar Türkiye’dekinden daha yüksektir. İnternete güvenmeyenler ise yine 10 ülkede Türkiye’deki düzeyin üzerindedir.

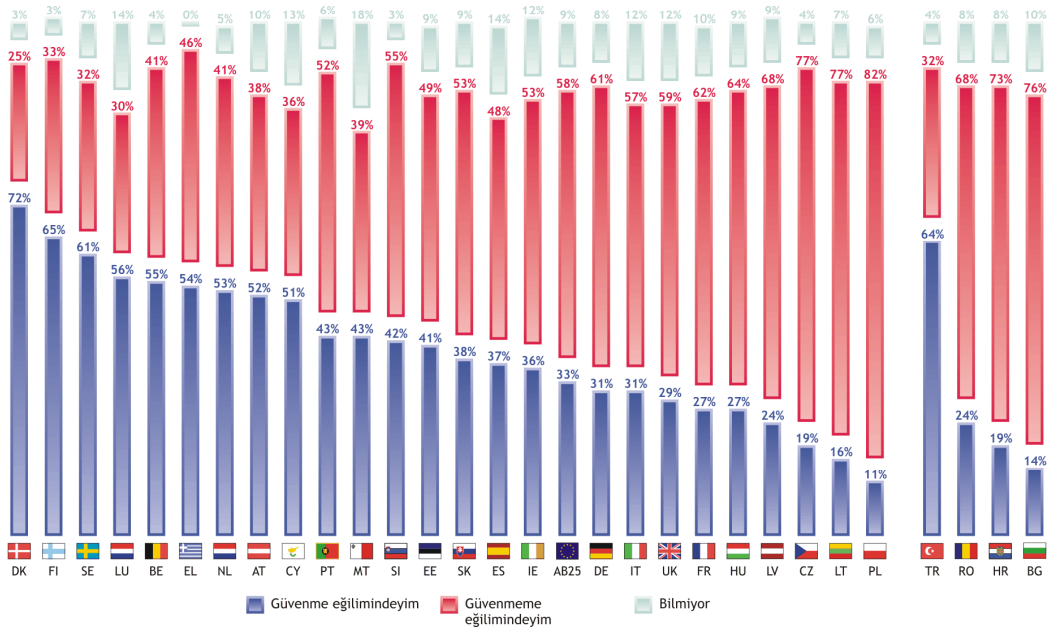
Soru: QA6_10. Size belirli kurumlara ne kadar güvendiğinizi sormak istiyorum. Size okuyacağım her bir kuruma güvenme eğiliminde olup olmadığınızı belirtir misiniz?

Seçenek: Siyasi partiler



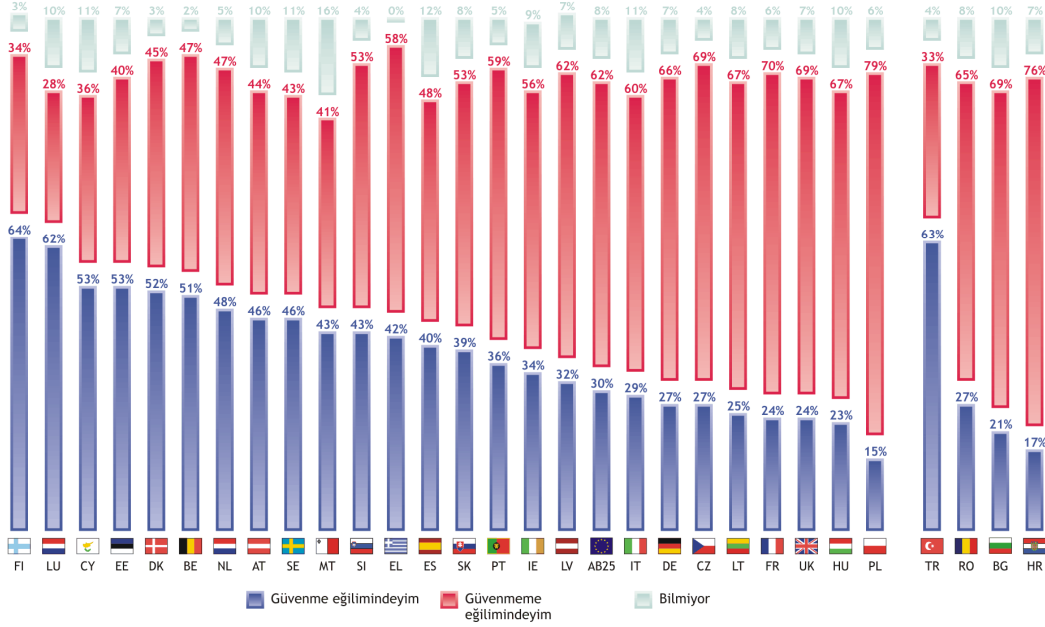
Soru: QA6_12. Size belirli kurumlara ne kadar güvendiğinizi sormak istiyorum. Size okuyacağım her bir kuruma güvenme eğiliminde olup olmadığınızı belirtir misiniz?

Seçenek: (ULUSAL MECLİS)



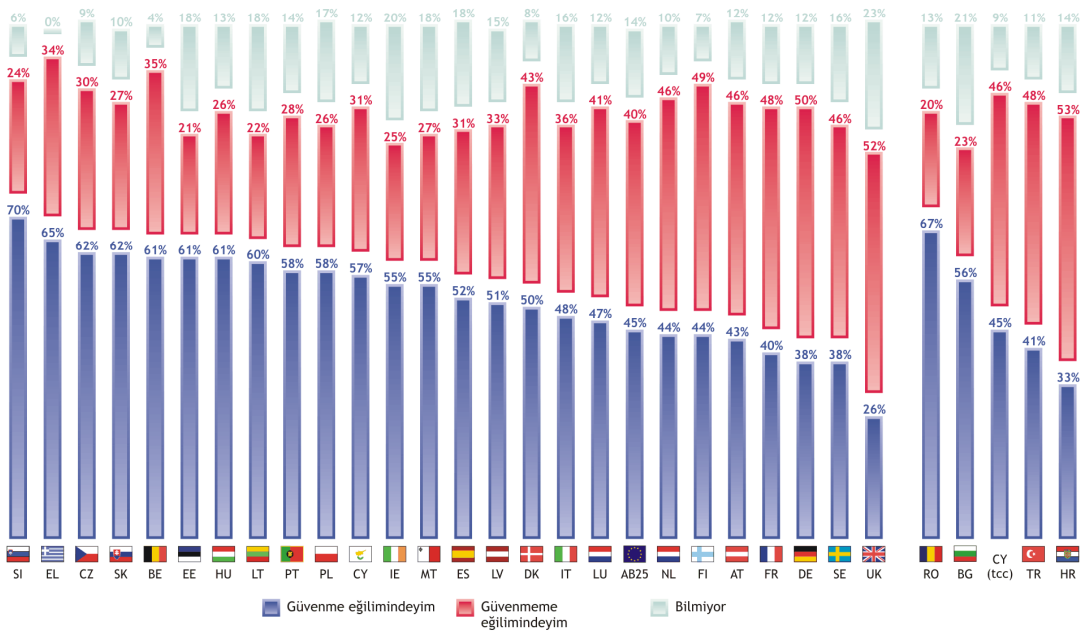
Soru: QA6_11. Size belirli kurumlara ne kadar güvendiğinizi sormak istiyorum. Size okuyacağım her bir kuruma güvenme eğiliminde olup olmadığınızı belirtir misiniz?

Seçenek: (MİLLİYET) Hükümeti



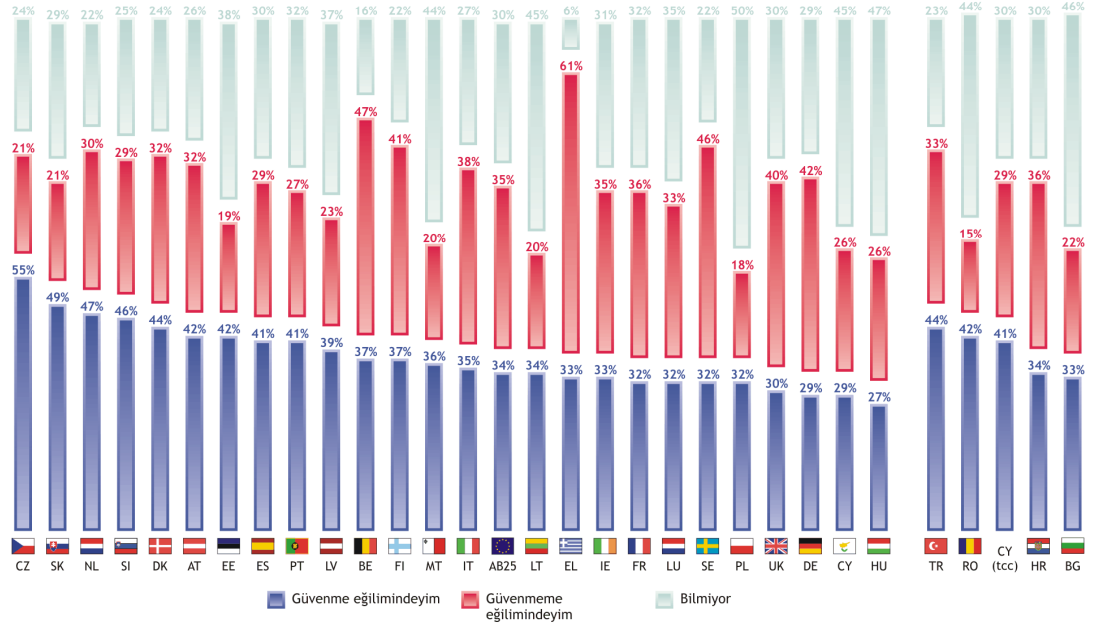
Soru: QA6_13(26). Size belirli kurumlara ne kadar güvendiğinizi sormak istiyorum. Size okuyacağım her bir kuruma güvenme eğiliminde olup olmadığınızı belirtir misiniz?

Seçenek: Avrupa Birliği



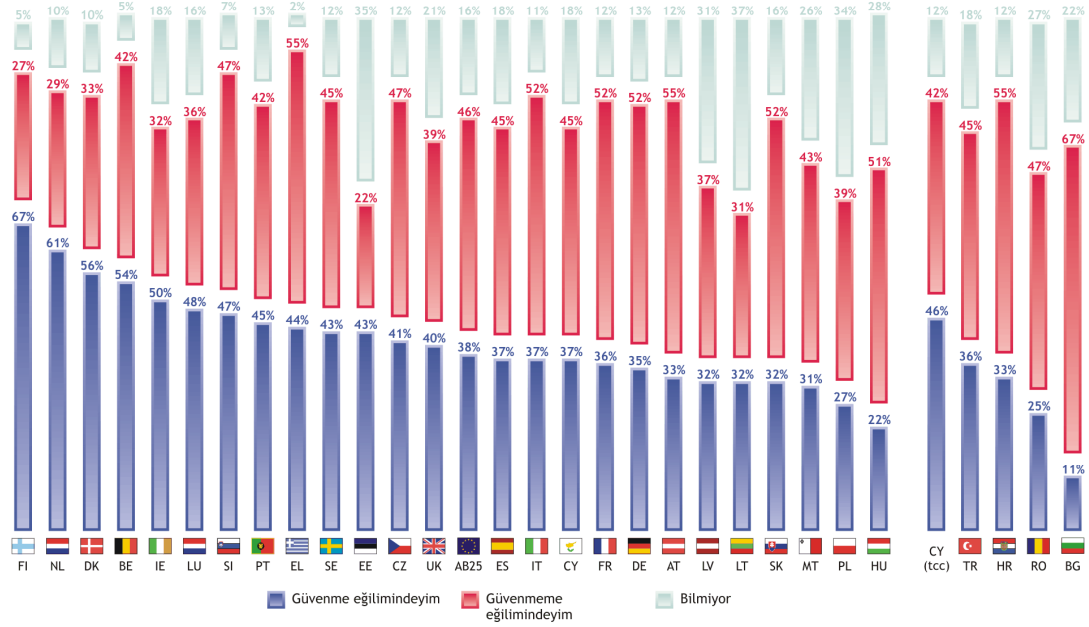
Soru: QA6_4. Size belirli kurumlara ne kadar güvendiğinizi sormak istiyorum. Size okuyacağım her bir kuruma güvenme eğiliminde olup olmadığınızı belirtir misiniz?

Seçenek: İnternet



Soru: QA6_9. Size belirli kurumlara ne kadar güvendiğinizi sormak istiyorum. Size okuyacağım her bir kuruma güvenme eğiliminde olup olmadığınızı belirtir misiniz?

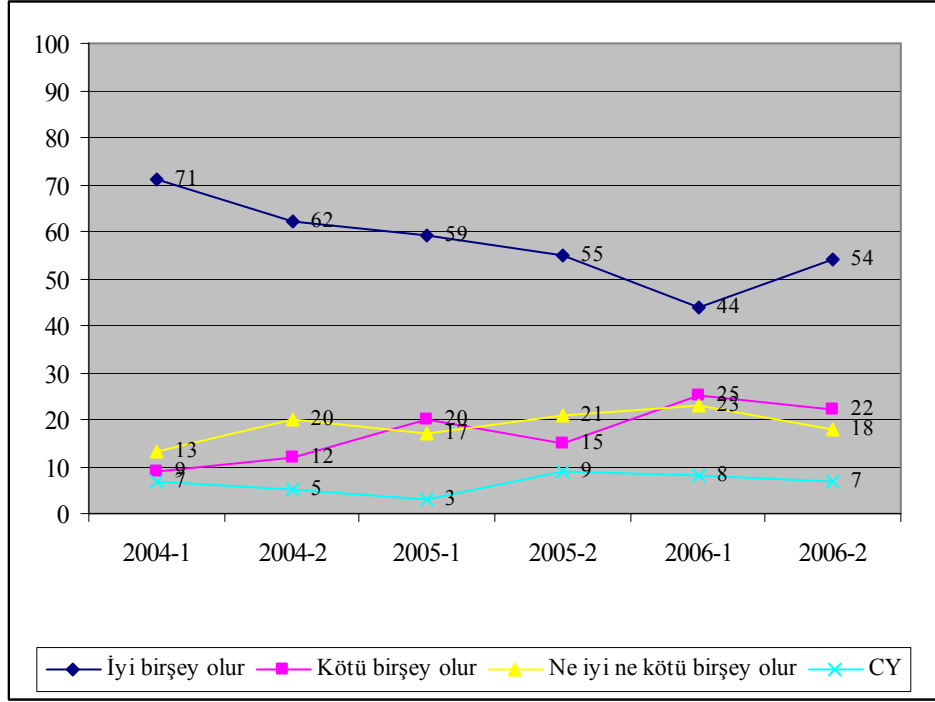
Seçenek: Sendikalar



Türkiye Kamuoyunun Üyelik Hakkında Görüşleri

Türkiye kamuoyunun %54'ü (Bahar 2006 da %44'ü) AB'ne üyeliğinin iyi bir şey olacağını düşünmektedir (Şekil Soru 11). Bu soru özelinde Güz 2005'de %55 olan AB üyeliğinin iyi bir şey olacağını düşünenlerin oranına geri dönmüştür. Bu konuda üyeliğin kötü olacağını düşünenler ise ancak %22 civarındayken ne iyi ne kötü olur diyerek kararsız bir tavır sergileyenler oldukça büyük %18 gibi bir kitledir. 2004'ün Ekim öncesindeki ilk anketteki sonuçlarla karşılaştırılınca bu sonuçlar AB üyeliği fikrinin çekiciliğini gitgide yitirmekte olduğu izlenimini vermektedir. Öyle ki, AB üyeliğinin kötü bir şey olacağı fikrini destekleyenler 2004 başında ancak %9 iken bu oran Bahar 2005'te iki katından biraz fazla olarak %20'ye çıkmış; kararsız kitle ancak %13 iken %4 puan artışla %17'ye gelmiştir. Tüm bu gelişmeler bu soruya cevap vermeyenlerin oranında da düşüşün olduğu bir dönemde gözlenmiştir. Güz 2005'e gelindiğindeyse AB üyeliğinin kötü bir şey olacağını düşünenler %15 düzeyine gerilerken, ne iyi ne kötü bir şey olur diyerek kararsızlık gösteren kitle %21 ile en yüksek düzeyine ulaşmıştır. Bahar 2006'da ise AB üyeliğinin iyi birşey olacağını düşünenler ilk kez %50'nin altına inmiş ve her dört kişiden biri de üyeliğin kötü birşey olacağını söyler olmuştur. Ancak bahardan güze gelindiğinde AB üyeliğinin iyi birşey olacağını düşünenler yeniden %54 düzeyine ulaşmıştır. Yani kısaca, kamuoyu 2004 yılından bu yana AB üyeliği konusunda gitgide kafalarda soru işaretlerinin arttığı bir dönemden geçiyor izlenimi vermektedir.

SORU 11b. Genel olarak düşündüğünüzde Türkiye'nin AB üyeliği....



AB üyeliğinin iyi bir şey olacağına olan inanç Türkiye’de Romanya (%62) ve Bulgaristan (%55) kamuoylarından daha düşüktür. Ancak, Hırvatistan (%32) kamuoyundan daha yüksek oranda bir grup AB üyeliğinin iyi bir şey olacağını düşünmektedir. Benzer şekilde Kıbrıs Türk toplumunun içerisinde AB müktesebatının uygulanmasının iyi bir şey olacağına inananlar %54 gibi Türkiye ile hemen hemen aynı düzeydedir.

Üyelik hakkında görüşleri derinlemesine incelemek amacıyla birkaç soru daha sorulmuştur. Öncelikle “herşeyi göz önünde bulundurduğunuzda, Türkiye AB’ye üye olmakla fayda sağlar mı yoksa sağlamaz mı?” sorusuna baktığımızda Bahar 2006’da fayda sağlar diyenlerin oranı %51 iken bu oranın Güz 2006’da %63’e çıktığını görüyoruz. Aynı zaman diliminde fayda sağlamaz diyenler ise %33 den %27’ye gerilemiştir.

Aşağıda Tablo Soru 9b’de gösterilen soru ile değişik alanlarda AB üyeliğinin iyi ya da kötü olup olmayacağına dair değerlendirmeler alınmaya çalışılmıştır. Bu değerlendirmeleri 2004 Baharı’ndaki sonuçlarla karşılaştırdığımızda daha net bir kanaat oluşturmak mümkün olmaktadır. Aşağıdaki tablodan da görüleceği gibi her alanda AB üyeliğinin kötü etkisi olacağını düşünenlerin oranı artmış iyi etkisi olacağını düşünenlerin oranı ise azalmıştır.

Soru 9b. İnsanlar Türkiye'nin AB'ne ait olmasının avantaj ve dezavantajları konusunda hemfikir değiller. Şimdi size bazı konular okuyacağım; lütfen her biri için sizce Türkiye'nin AB'de olmasının bu konu üzerindeki etkisi çok mu iyi, biraz mı iyi, biraz mı kötü yoksa çok mu kötü olurdu söyler misiniz?

	Ülkemizin güvenliği		Yaşam standardımız			Dünyadaki etkimiz	
	Türkiye 2004 Bahar	Türkiye 2006 Güz	Türkiye 2004 Bahar	Türkiye 2006 Güz	AB25-Güz 2006	Türkiye 2006 Güz	AB25-Güz 2006
Çok iyi bir etkisi olurdu	%35	%25	%41	%35	%8	%31	%11
Biraz iyi bir etkisi olurdu	%35	%37	%31	%35	%44	%35	%54
Biraz kötü bir etkisi olurdu	%11	%19	%9	%16	%33	%15	%19
Çok kötü bir etkisi olurdu	%6	%7	%6	%6	%5	%7	%4
Bilmiyor	%13	%11	%13	%9	%10	%12	%12
İyi etkisi olurdu	%69	%63	%72	%70	%52	%66	%65
Kötü etkisi olurdu	%17	%26	%15	%21	%38	%22	%23

Soru 10A tablosunda AB'nin genel imajı hakkında bulgular özetlenmiştir. Burada göze çarpan AB üye ülkeleri genelinde Bahar 2005'ten Güz 2006'ya AB imajının olumsuzla doğru kaymasına rağmen Türkiye'de tam tersi bir gelişme söz konusu olmasıdır. Bahar 2005'te %43 AB için olumlu bir imajı var derken, bu oran Güz 2006'da %55'e çıkmıştır.

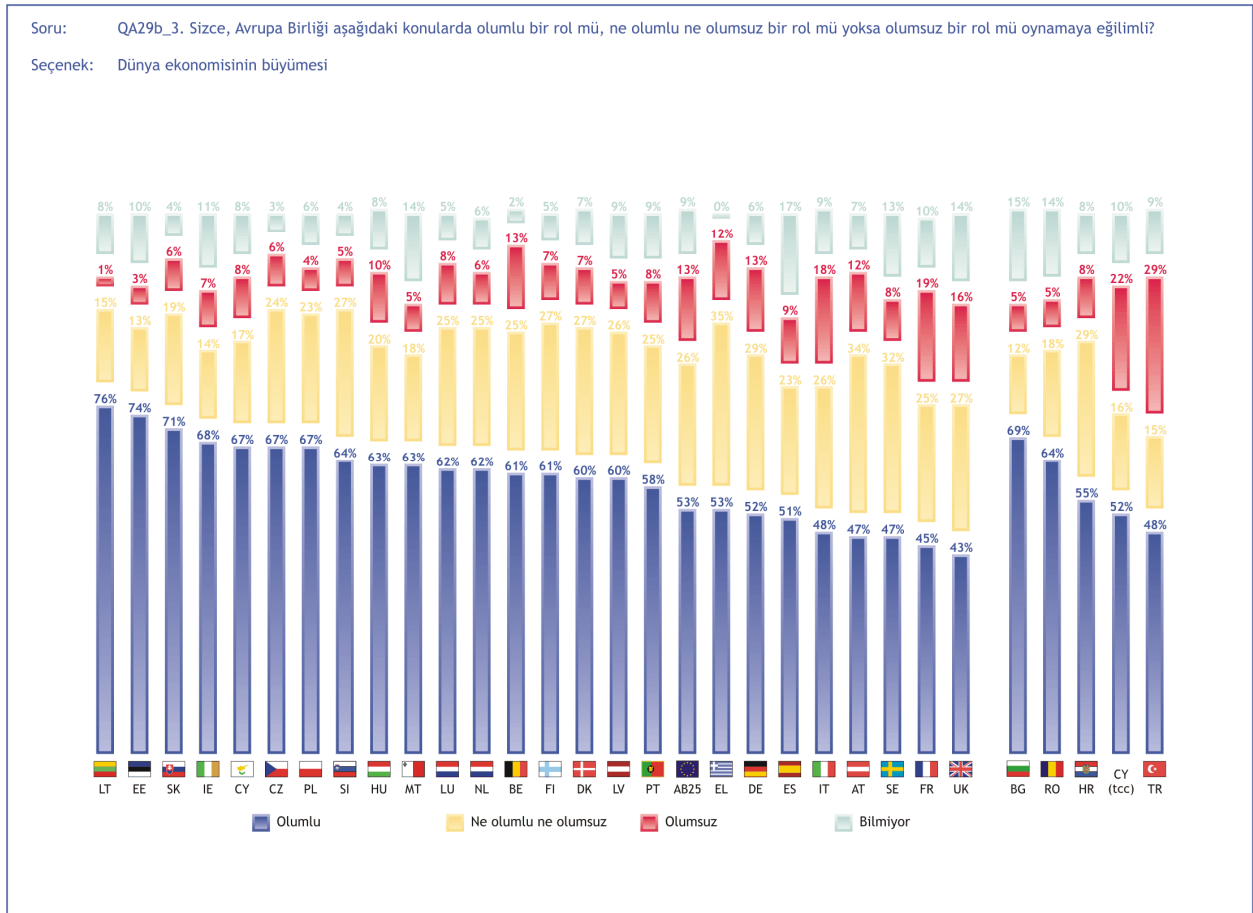
Soru A10. Genel olarak AB'nin sizin gözünüzdeki imajı çok mu olumlu, biraz mı olumlu, ne olumlu ne olumsuz mu, biraz mı olumsuz yoksa çok mu olumsuz?

	AB-25		Türkiye	
	Bahar 2005	Güz 2006	Bahar 2005	Güz 2006
Çok olumlu	%9	%7	%19	%20
Biraz olumlu	%41	%39	%24	%35
Ne olumlu ne olumsuz	%32	%34	%23	%15
Biraz olumsuz	%12	%14	%14	%11
Çok olumsuz	%4	%4	%13	%13
Bilmiyor	%2	%3	%8	%6
Olumlu	%50	%46	%43	%55
Olumsuz	%15	%17	%26	%24

Son olarak AB'nin değişik konularda nasıl bir rol oynadığına dair görüşler sorgulanmıştır. Aşağıdaki tabloda özetlenen bulguların en çarpıcı yanı hiçbir konuda Türkiye'de olumlu değerlendirmeler yapan grubun AB genelindeki grubun oranından büyük olmamasıdır. Örneğin dünyada barışı sağlamada AB'nin olumlu bir rol oynadığını düşünenler AB genelinde %60'ı bulurken Türkiye'de ancak %41 düzeyindedir. AB geneli ile Türkiye arasında olumlu görüş farkı en büyük oranda terörle mücadele konusunda gözlenmektedir. AB genelinde bu konuda AB'ni olumlu bir rol oynar görenler %59 iken bu grup Türkiye'de ancak %34'tür.

Soru A 29. Sizce Avrupa Birliği,konularında olumlu mu yoksa olumsuz mu bir rol oynamak eğilimindedir?										
	Dünyada Barış		TerörleMücadele		Dünya Ekonomisinin Büyümesi		Yoksullukla Mücadele		Çevreyi Korumak	
	AB25	TR25	AB25	TR25	AB25	TR25	AB25	TR25	AB25	TR25
Olumlu	60%	41%	59%	34%	53%	48%	49%	43%	60%	48%
Olumsuz	13%	33%	11%	41%	13%	29%	16%	33%	13%	30%
Ne olumlu ne olumsuz	21%	17%	23%	17%	26%	15%	27%	15%	20%	14%
Cevap Yok	6%	8%	6%	8%	9%	9%	7%	9%	7%	9%

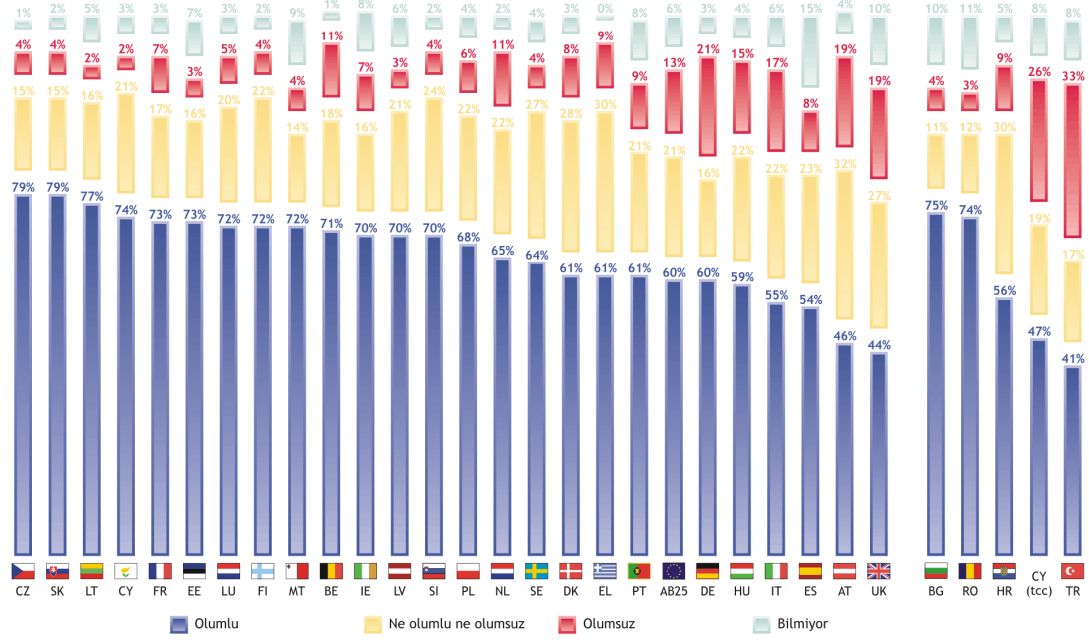
Aşağıdaki şekillerden de gözlenebileceği gibi Türkiye (%41) örneğin AB'nin dünyada barışı sağlamadaki rolünü olumlu bulanların oranı açısından tüm AB üyelerinden daha düşük bir oran göstermektedir.



Dünya ekonomisinin büyümesine bakıldığında; Türkiye'deki %29'luk negatif değerlendirme yapan grubun AB genelinde hiçbir ülkede gözlenmemesi ilginçtir.

Soru: QA29b_1. Sizce, Avrupa Birliđi ařađıdaki konularda olumlu bir rol m, ne olumlu ne olumsuz bir rol m yoksa olumsuz bir rol m oynamaya eđitlimli?

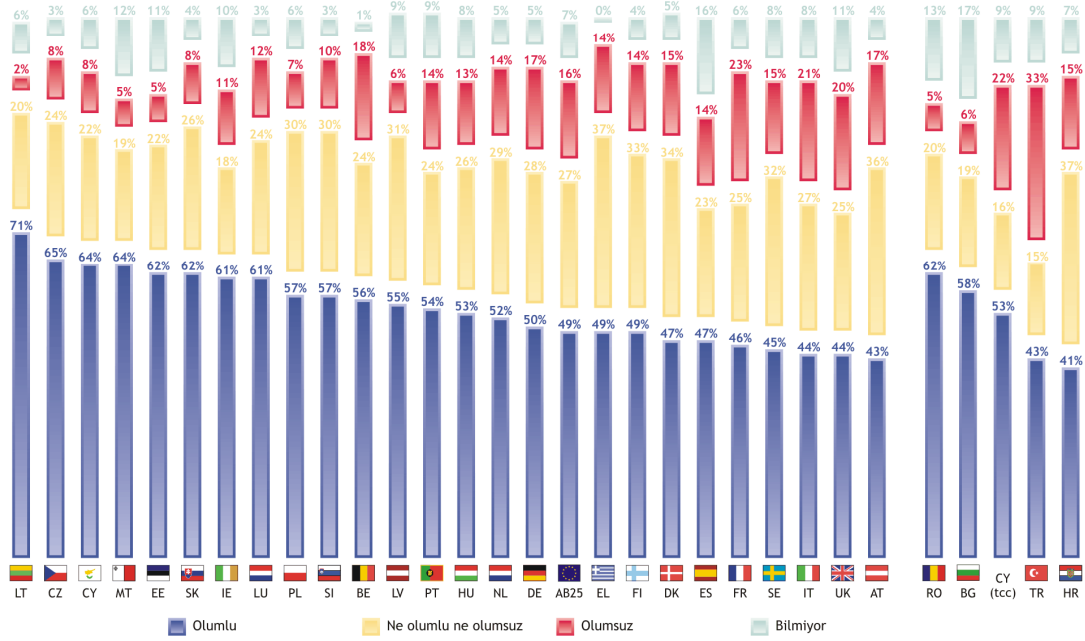
Seenek: Dnyada barıř



Benzer bir kötümser değerlendirme; AB'nin dünyadaki yoksulluğa karşı mücadele konusunda da görünmektedir. Türkiye'deki %33'lük AB rolünü olumsuz bulan grup AB genelindeki ortalama olan %16'nın iki mislinden fazladır.

Soru: QA29b_4. Sizce, Avrupa Birliği aşağıdaki konularda olumlu bir rol mü, ne olumlu ne olumsuz bir rol mü yoksa olumsuz bir rol mü oynamaya eğilimli?

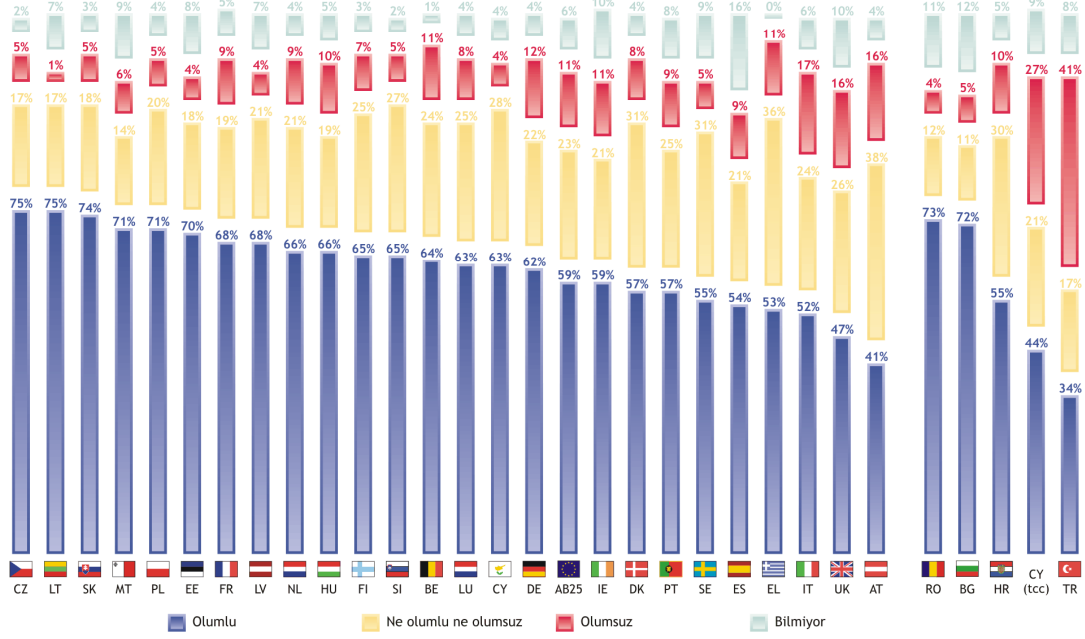
Seçenek: Dünyadaki yoksulluğa karşı mücadele



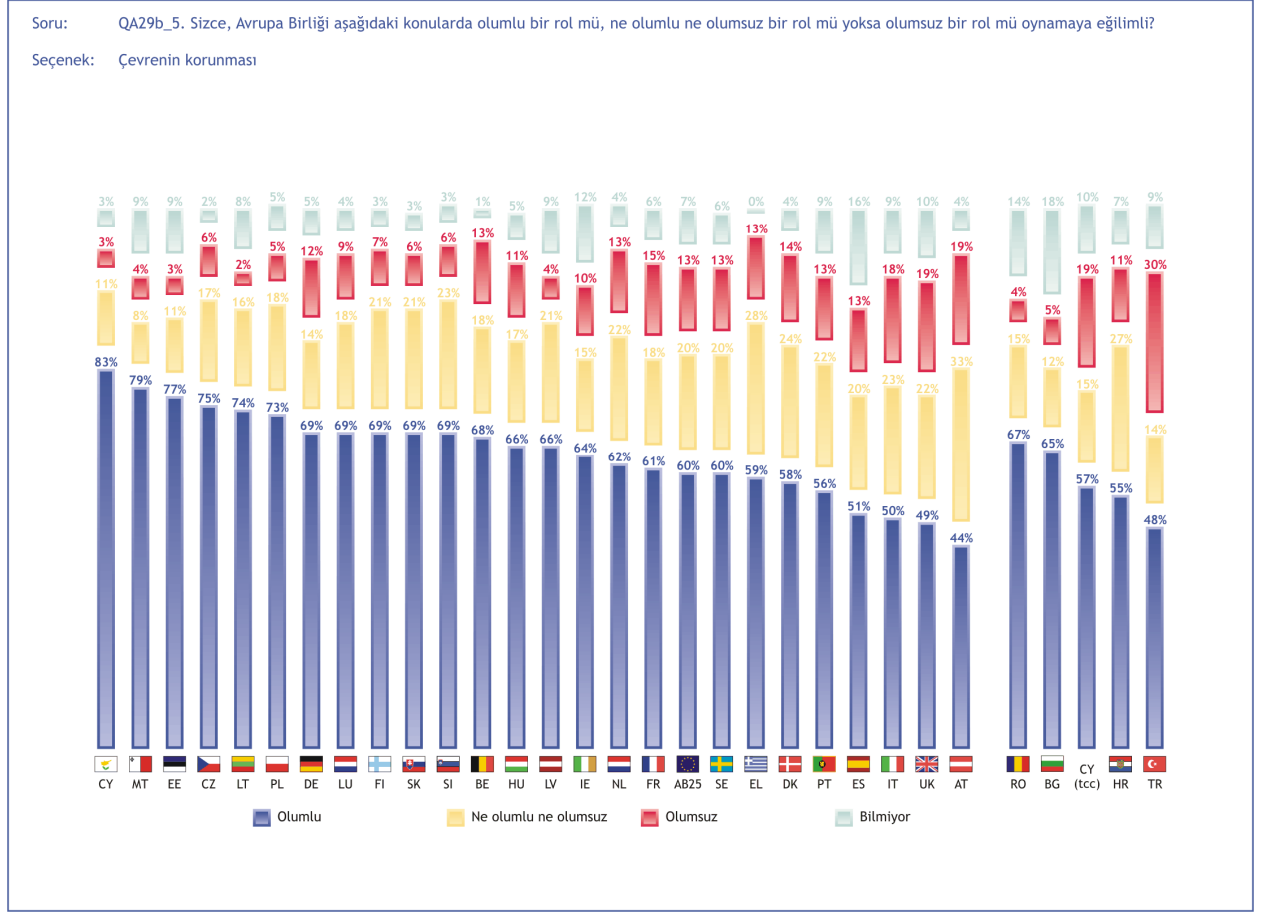
Terör ile mücadele konusunda olumsuz görüşler AB genelinde %11 düzeyinde iken Türkiye’de %41’lik bir grup AB’nin rolünü bu konuda olumsuz bulmaktadır.

Soru: QA29b_2. Sizce, Avrupa Birliği aşağıdaki konularda olumlu bir rol mü, ne olumlu ne olumsuz bir rol mü yoksa olumsuz bir rol mü oynamaya eğilimli?

Seçenek: Terörle mücadele



Çevrenin korunmasında AB hakkında olumlu görüşler hakimken Türkiye'deki olumlu değerlendirmeler (%48) AB genelinin (%60) anlamlı derecede altında kalmaktadır.



Ülkenin En Önemli Sorunları

AB ve Türkiye kamuoyları açısından ülkelerin karşı karşıya olduğu en önemli iki sorun değerlendirmelerine bakıldığında ülke gündemlerinde görece farklılıklar açıkça ortaya çıkmaktadır (Tablo Soru A 23).

Geçmiş araştırmalara bakıldığında şöyle bir örüntü gözlenmekteydi. Türkiye kamuoyu için, Bahar 2006'da işsizlik bir yıl önce Bahar 2005'te olduğu gibi hala en başta görülen iki sorundan biriydi. İşsizliği; Bahar 2005'te ekonomik durum ve ardından da açık farkla terör, suç ve eğitim sistemi izlerken, Güz 2005'te ikinci sıraya Bahar 2005'te %29'la ilk iki sorun listesine giren terörizm yerleşmişti (%41). Ekonomik durum; Bahar 2005'de %37'den Güz 2005'de %29'a, daha sonra da Bahar 2006'da %25 düzeyine inmişti. Terör konusu; Güz 2004'de %18 tarafından ülke gündeminin en önemli ilk iki konusu arasına sokulurken bu oranın önce Bahar 2005'te %29'luk bir grup, daha sonra da Güz 2005'te %41'lik bir grup tarafından vurgulanıyor olması dikkat çekicidir. AB ülkeleri genelinde ise Türkiye'deki bu gelişime tam karşıt bir eğilim mevcuttu. Güz 2004'de %16, terörizmi ilk iki en önemli sorun arasında görürken Bahar araştırmasında bu oran %10'a düşmüştü. Temmuz 2005'teki son terör saldırılarının ardından Güz 2005'de teröre verilen önem artmış görünmekle birlikte hala %14'lük düzeyiyle bu konuya Avrupa kamuoyu tarafından Türkiye kamuoyunun verdiği önemle kıyaslanamayacak kadar düşük düzeyde bir önem verilmekteydi. Bahar 2006'ya gelindiğinde ise bir yıl öncesine geri dönmüştü ve AB genelinde terörizm konusu ancak %10 tarafından ilk iki önemli sorun arasına sokulmaktaydı.

AB kamuoyu gündemiyle Türkiye gündemi arasında ilk iki sırada teröre verilen önem açısından bir farklılaşma gözlenirken, her iki tarafta da enflasyonun pek ön plana çıkmadığı göze çarpmaktadır. Türkiye’de enflasyona verilen önem Bahar 2005’te %11’den Güz 2005’te %8’e gerilerken, AB kamuoyunda bir puanlık ufak bir artışla ilk iki önemli sorun listesinde enflasyon %17’lik bir yer bulmaktaydı. Bahar 2006’ya gelindiğinde ise; Türkiye’de enflasyon sorununu ilk iki sorun arasına sokanlar yine %10 düzeyine çıkmıştı. AB genelinde ise enflasyonun önemindeki düşüş devam etmekteydi. Güz 2006’da enflasyonun bu konumunda bir değişiklik ne Türkiye ne de AB genelinde gözlenmektedir. Terör konusu Bahar 2006 da %44 civarında en önemli iki sorun listesine girerken, Güz 2006’ya gelindiğinde bu oran tekrar artarak %52’ye ulaşmıştır. AB geneli için ise benzer bir artış gözlenmekte ve bahardan güze %10 dan %15’e bir artış gözlenmektedir. Ancak buna rağmen AB geneli ile Türkiye arasında bu konuda önemli bir algı ve gündem farklılığı olduğu açıktır.

Soru A23. Şu anda Türkiye'nin karşı karşıya olduğu en önemli iki sorun sizce nelerdir?		
	Güz 2006	
	AB25	TR
İşsizlik	%40	%64
Terör	%15	%52
Ekonomik durum	%23	%34
Suç	%23	%11
Fiyatların yükselmesi/enflasyon	%16	%11
Eğitim sistemi	%1	%7
Sağlık hizmeti sistemi	%16	%5
Vergilendirme	%7	%3
Emeklilik/Emekli Maaşları	%1	%3
Savunma/Dış ilişkiler	%2	%2
Göç	%21	%2
Çevreyi koruma	%4	%1
İskan	%5	%0
Enerji ile ilgili meseleler	%3	%0
Diğer	%1	%2
CY	%1	%1

Suç; AB kamuoyunca Bahar 2005’ten Güz 2005’e bir puanlık bir artışla %24 ile üçüncü sıraya yerleştirilirken, Bahar 2006’da, üç puanlık bir düşüşle, ancak %21’i suçu, ülkelerinin gündeminde en önemli iki sorunun arasına sokmuştur. Güz 2006’da AB geneli için suç %23 gibi önemli bir grubu oluştururken, Türkiye’de %11 gibi bir grubu oluşturmaktadır. Buna rağmen, Türkiye için de suç sorununun ülke gündemindeki dördüncü önemli sorun olması dikkat çekicidir. Bu konunun Türkiye gündemindeki sırası Güz 2004’te ancak yedinci sırada olduğu hatırlanırsa, görece önemindeki artış daha iyi ortaya çıkmaktadır. Göç AB kamuoyunca dördüncü sıraya konulurken Türkiye’de ancak onuncu sırada gelmektedir ve çok ufak (%2) bir grup tarafından en önemli iki sorun arasına sokulmaktadır. Oysa Avrupa kamuoyu tarafından verilen önem göç özelinde Güz 2006 itibarıyla %21 düzeyindedir.

2.- Ekonomi ve istihdam

Ekonomi ve istihdam konusundaki sorgulamalar daha önce yukarıda daha geniş tanımlı birkaç konu hakkındaki görüşlerin alındığı şekle benzer şekilde alınmaya çalışılmıştır. 2004 ile 2006 arasında her değerlendirme standart olarak alınmamış olmasına rağmen karşılaştırmaya olanak olduğunda her değerlendirmenin son 2 yıl içerisinde kötüye doğru bir yöneliş içinde olduğu göze çarpmaktadır. Örneğin Türkiye'nin AB'ye üyeliğinin tarımımız için iyi etkisi olacağını ileri sürenler %64'ten %56'ya düşmüştür. Keza benzer bir değerlendirme ülkemizdeki istihdam için söz konusudur ve AB üyeliğinin iyi etkisi olacağını söyleyenler %69'dan %65'e gerilemiştir.

Daha genel bir değerlendirme olarak AB üyeliğinin ekonomimiz üzerinde iyi etkisi olacağını söyleyenler 2004 ile karşılaştırma mümkün olmasa da 2006'da %70 düzeyinde bulunmuştur. Burada göze çarpan her alanda AB üyeliğinin olumlu etkisi olacağını düşünenlerin oranında bir azalmaya rağmen halen açık bir çoğunluğun iyimser bir haleti ruhiye içinde olmasıdır.

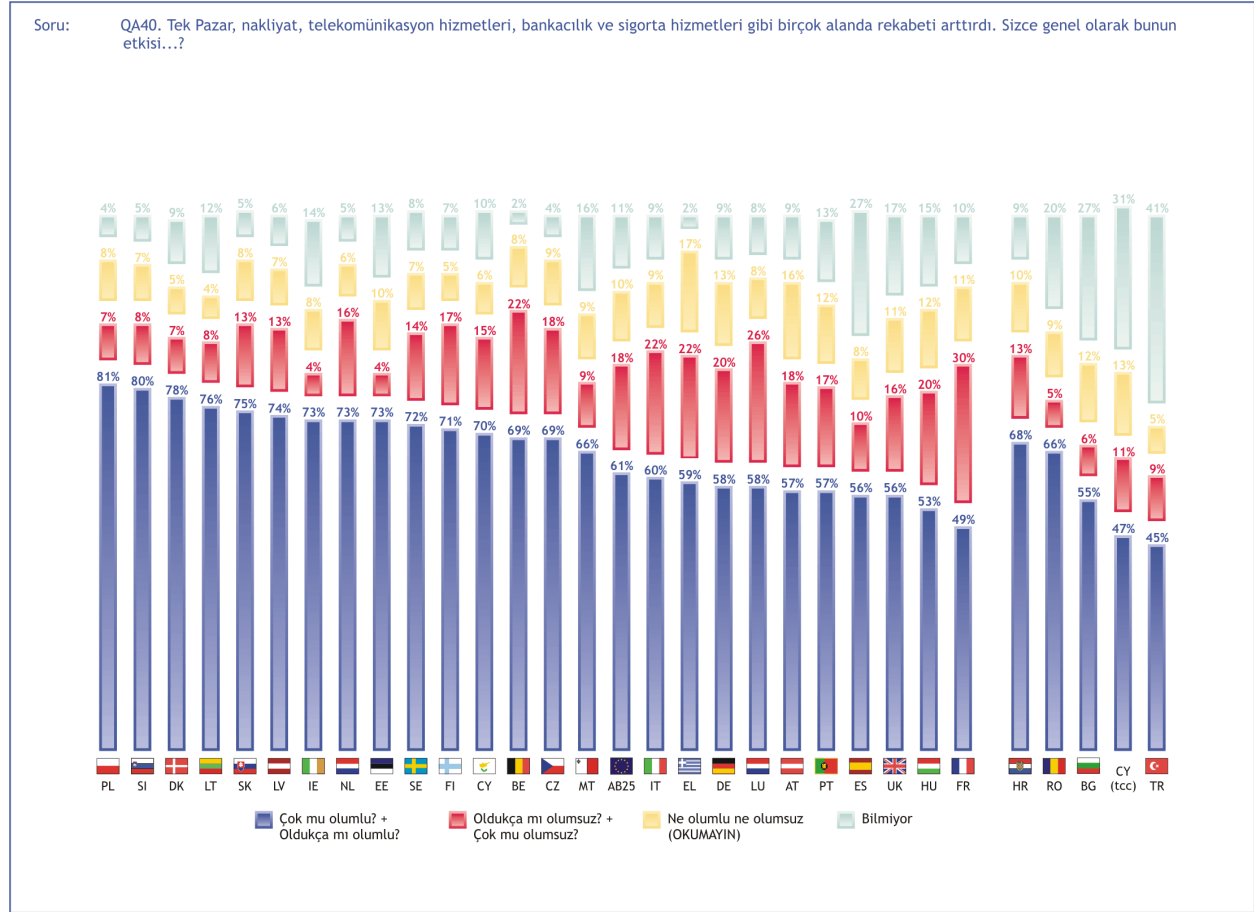
Soru 9b. İnsanlar Türkiye'nin AB'ye ait olmasının avantaj ve dezavantajları konusunda hemfikir değiller. Şimdi size bazı konular okuyacağım; lütfen her biri için sizce Türkiye'nin AB'nde olmasının bu konu üzerindeki etkisi çok mu iyi, biraz mı iyi, biraz mı kötü yoksa çok mu kötü olurdu söyler misiniz?

	Tarımımız			Ülkemizdeki istihdam			Ekonomimiz	
	Türkiye 2004 Bahar	Türkiye 2006 Güz	AB25-Güz 2006	Türkiye 2004 Bahar	Türkiye 2006 Güz	AB25-Güz 2006	Türkiye 2006 Güz	AB25-Güz 2006
Çok iyi bir etkisi olurdu	%34	%25	%8	%40	%31	%5	%31	%10
Biraz iyi bir etkisi olurdu	%30	%31	%35	%29	%34	%33	%39	%46
Biraz kötü bir etkisi olurdu	%13	%21	%34	%9	%16	%40	%15	%30
Çok kötü bir etkisi olurdu	%9	%11	%11	%7	%7	%11	%6	%6
Bilmiyor	%14	%12	%13	%15	%12	%10	%9	%8
İyi etkisi olurdu	%64	%56	%43	%69	%65	%38	%70	%56
Kötü etkisi olurdu	%21	%32	%44	%16	%24	%51	%21	%36

Avrupa'da kurulu tek pazarın, nakliyat, telekomünikasyon hizmetleri, bankacılık ve sigorta hizmetleri gibi birçok alanda rekabeti arttırdığı hatırlatıldıktan sonra bu gelişmenin genel olarak etkisinin ne yönde olduğu da sorgulanmıştır. Alınan cevaplar AB genelinde %61 gibi bir kitlenin bu gelişmeyi olumlu bulduğu yönündeyken, Türkiye'de bu oran ancak %45 düzeyindedir.

Soru 40. Tek Pazar, nakliyat, telekomünikasyon hizmetleri, bankacılık ve sigorta hizmetleri gibi birçok alanda rekabeti arttırdı. Sizce genel olarak bunun etkisi....?		
	AB 25	Türkiye
Çok olumlu	%11	%16
Oldukça Olumlu	%50	%29
Oldukça Olumsuz	%14	%5
Çok olumsuz	%4	%4
Cevap Yok	%10	%5
Olumsuz	%18	%9
Olumlu	%61	%45

Ülkeler arasında büyük değişiklik gösteren bu değerlendirmelerde en olumsuz görünen ülke Macaristan'dır. Bu ülkede %30 tek pazarın etkisini olumsuz olarak nitelendirmektedir. Ancak, İrlanda ve Estonya da bu oran %4'e gerilemektedir. Dikkat çekici olan henüz aday olan Hırvatistan ve yakında üyeliğe geçecek olan Romanya ve Bulgaristan'da olumlu değerlendirmelerin Türkiye'nin çok üzerinde olmasıdır.

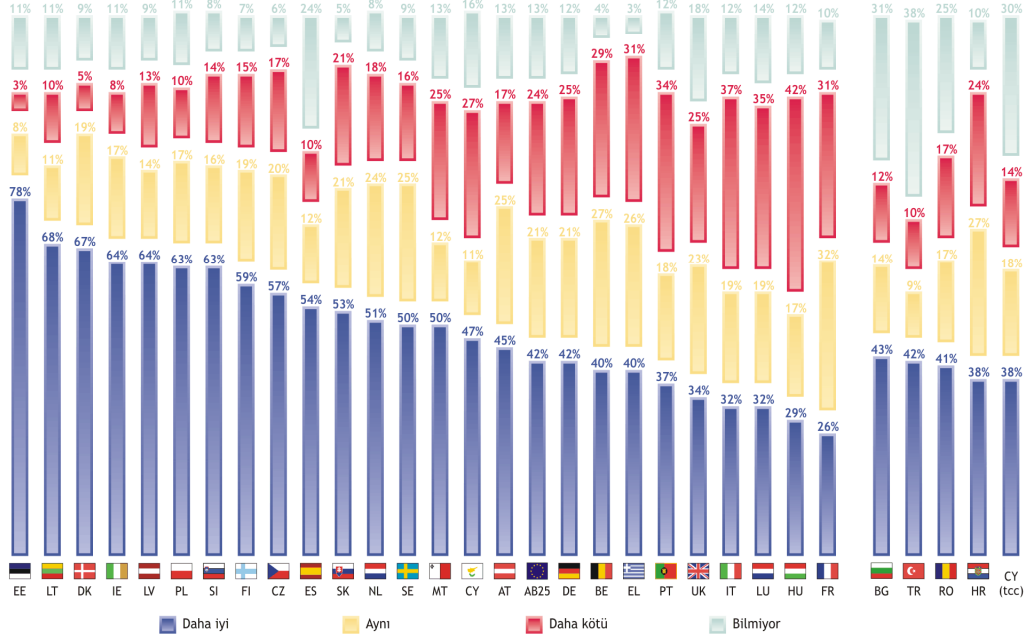


On yıl öncesi ile karşılaştırıldığında, sizce tek pazar yüzünden, ülkenizdeki şirketlerin uluslararası rekabet edebilirliği daha mı iyi, daha mı kötü yoksa aynı mı? Bu soruya alınan yanıtlara bakıldığında iyimser bir hava gözlenmektedir. AB geneliyle karşılaştırıldığında Türkiye'deki olumsuz değerlendirmeleri yapanların oranı çok daha yüksek olmakla beraber, bu konuda değerlendirme yapacak durumda olmayanların oranı Türkiye'de daha yüksektir.

Soru 41. 10 yıl öncesi ile karşılaştırıldığında, sizce tek Pazar yüzünden, ülkenizdeki şirketlerin uluslararası rekabet edebilirliği daha mı iyi, daha mı kötü yoksa aynı mı?		
	AB 25	Türkiye
Daha iyi	42%	42%
Daha kötü	24%	10%
Aynı	21%	9%
Cevap Yok	13%	38%

Uzun dönem değerlendirmelere bakıldığında Türkiye'den daha düşük oranda iyimser olan ülkelerin sayısı AB genelinde sekizdir. Bu konuda olumsuz görüş bildirenlerin oranı Türkiye'de ancak %10 iken, örneğin Macaristan'da %42, İtalya'da %37'dir. Estonya, Danimarka ve İrlanda'da ise olumsuz görüş bildirenler %10'un altında kalmaktadır.

Soru: QA41. On yıl öncesiyle kıyaslandığında, sizce, tek Pazar dolayısıyla, (MİLLİYET) firmalarının, uluslararası rekabet edebilirliği şimdi daha mı iyi, daha mı kötü, yoksa aynı mı?

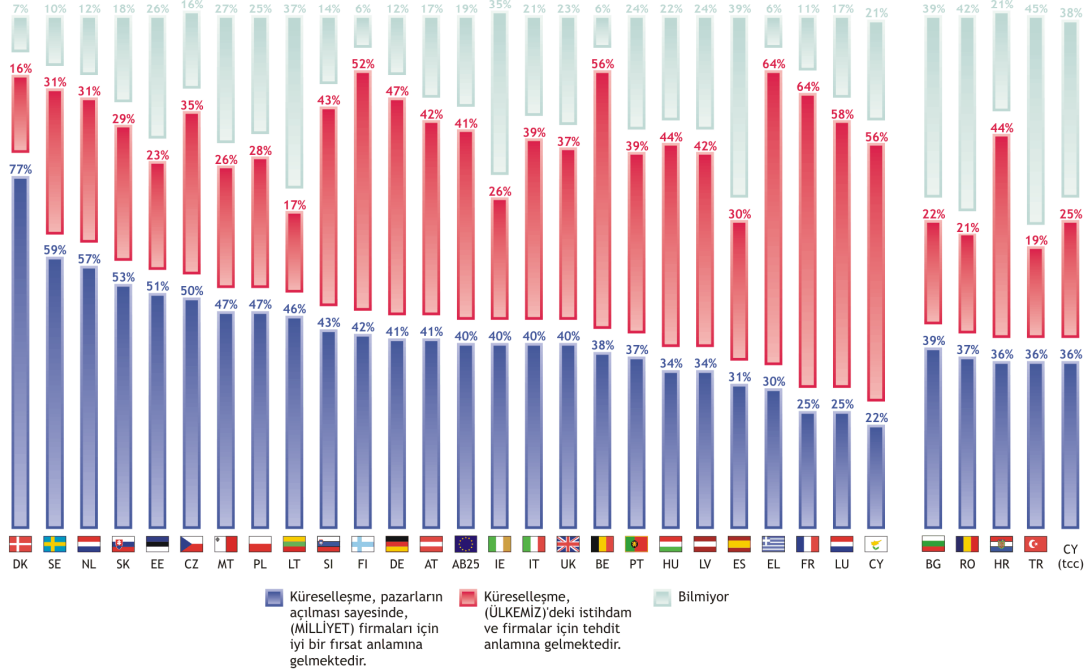


Benzer değerlendirmeler Soru 43'te de alınmıştır. Burada göze çarpan; Türkiye'de bu soruya cevap veremeyenlerin oranı AB genelinden çok daha yüksek olmakla beraber yine de globalleşmenin olumlu bir gelişme olduğu yönündeki değerlendirmeler olumsuz yöndeki değerlendirmelerden daha yüksektir. Oysa AB genelinde bu konuda hemen hemen iki eşit ve karşıt görüş grubu bulunmaktadır. Yani AB geneli globalleşmenin ülkelerinin firmaları üzerine iyi bir etki yapıp yapmadığı konusunda olumlu ve olumsuz etki olduğunu düşünenlerin hemen hemen eşit iki gruba ayrılması söz konusudur.

Soru 43. Okuyacağım önermelerden hangisi, küreselleşme ile ilgili görüşünüze daha yakındır?		
	AB 25	Türkiye
Küreselleşme pazarların açılması sayesinde (milliyet) firmaları için iyi bir fırsat anlamına gelmektedir	40%	36%
Küreselleşme (ülkemiz)deki istihdam ve firmalar için tehdit anlamına gelmektedir	41%	19%
Cevap Yok	19%	45%

Küreselleşmenin ülkelerindeki istihdam ve firmalar için tehdit anlamına geldiğini düşünenlerin %50'nin üzerinde olduğu ülkeler Finlandiya, Belçika, Yunanistan, Fransa, Litvanya ve Kıbrıs Cumhuriyeti'dir. İspanya, Litvanya ve İrlanda'da ise Türkiye'dekine benzer oranlarda bir kitle bu konuda karar verememektedir. Oysa Danimarka'da %77 gibi bir grup küreselleşmenin ülkelerindeki istihdam ve firmalar için tehdit anlamına geldiğini düşünmemektedir.

Soru: QA43. Okuyacağım iki önermeden hangisi, küreselleşme ile ilgili görüşünüze daha yakındır?



Avrupa Birliği ekonomisinin performansını arttırmak için neler yapılması gerektiği konusunda AB geneli ile Türkiye kamuoyları açısından bazı farklılıklar göze çarpmaktadır. Örneğin, şirket kurulumunun kolaylaştırılmasına AB genelinde %43 gibi bir kitle destek verirken Türkiye’de bu oran ancak %16’dır. Enerjiyi verimli kullanma konusu da AB genelinde Türkiye’dekinin yaklaşık iki katı büyüklüğünde bir kitle tarafından öncelikli bulunmaktadır. Türkiye’de otobanlar, demiryolları, v.b. gibi ulaşım altyapısına yatırım yapmak ancak %18 tarafından öncelikli bulunurken, AB genelinde bu oran %27’dir.

Soru 46. Avrupa Birliği ekonomisinin performansını arttırmak için aşağıdaki ifadelerden hangisine öncelik verirsiniz? (Azami 3 cevap)

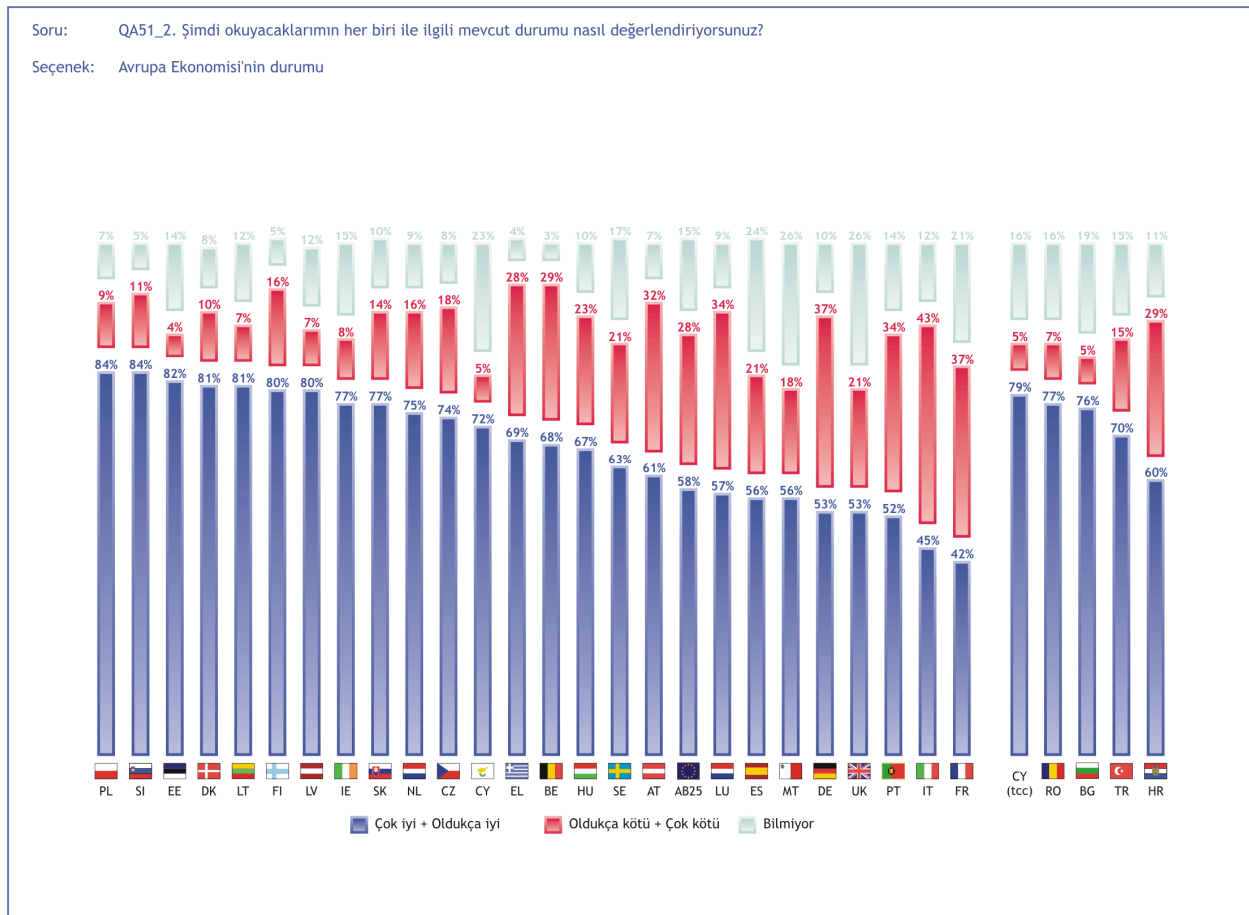
	AB 25	Türkiye
Yasal çalışma süresini arttırmak	%10	%15
Eğitimi ve mesleki öğretimi iyileştirmek	%65	%51
Araştırma ve yeniliğe yatırım yapmak	%47	%34
Şirketlerin kurulumunu kolaylaştırmak	%43	%16
Enerjiyi daha verimli kullanmak	%36	%19
Ulaşım altyapısına yatırım yapmak (otobanlar,demiryolları, vb)	%27	%18
Diğer	%1	%1
Cevap Yok.	%6	%32

Soru 51’de ülkedeki ekonominin durumu AB ekonomisinin durumu ile karşılaştırmalı olarak değerlendirilebilmektedir. Türkiye’de ekonominin durumunu kötü olarak değerlendirenler %62 düzeyindeyken AB genelinde bu oran ancak %50’dir. Türkiye’de kamuoyu AB ekonomisinin durumunu ise ağırlıklı olarak iyi görmektedir (%70). Oysa bu değerlendirmede olanlar AB

genelinde ancak %58'dir. Türkiye'deki istihdam durumu hakkında değerlendirmeler ise çok daha kötüdür. Benzer bir durum AB geneli için de geçerlidir.

Soru 51. Şimdi okuyacaklarınızın her biri ile ilgili mevcut durumu nasıl değerlendiriyorsunuz?						
	(Milliyet)ekonomisinin durumu		Avrupa Ekonomisinin Durumu		Ülkemizdeki iş/istihdam durumu	
	AB-25	Türkiye	AB-25	Türkiye	AB-25	Türkiye
Çok iyi	4%	7%	4%	25%	3%	5%
İyi sayılır	42%	27%	54%	45%	24%	15%
Kötü sayılır	40%	48%	24%	13%	46%	51%
Çok kötü	10%	14%	4%	2%	24%	25%
Cevap Yok	3%	4%	15%	15%	3%	4%
İyi	46%	34%	58%	70%	27%	20%
Kötü	50%	62%	28%	16%	70%	76%

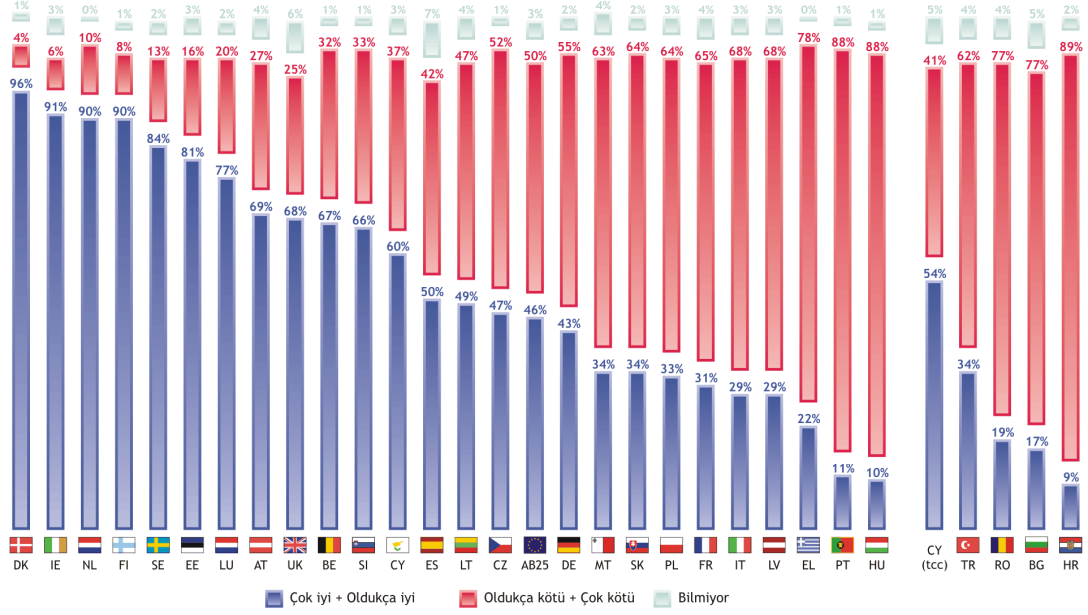
Ülkelerinin ekonomilerinin durumunu Türkiye'deki %62'den yüksek bir oranda kötü bulanlar; Malta, Slovak Cumhuriyeti, Polonya, Fransa, İtalya, Latviya, Yunanistan, Portekiz ve Macaristandır. Macaristan ve Portekiz'de %88, Yunanistan'da ise %78 ülkelerinin ekonomik durumunu kötü olarak nitelendirmektedir.



Avrupa ekonomisinin durumunu Litvanya, Almanya, Fransa, İtalya, Portekiz ve Avusturya kamuoyları %30-43 arasında oranlarda kötü bulmaktadır. Oysa Kıbrıs Cumhuriyeti, Estonya, Polonya, Livanya ve İrlanda da Avrupa ekonomisi hakkında karamsar görüşler %10'un altındadır.

Soru: QA51_1. Şimdi okuyacaklarınızın her biri ile ilgili mevcut durumu nasıl değerlendiriyorsunuz?

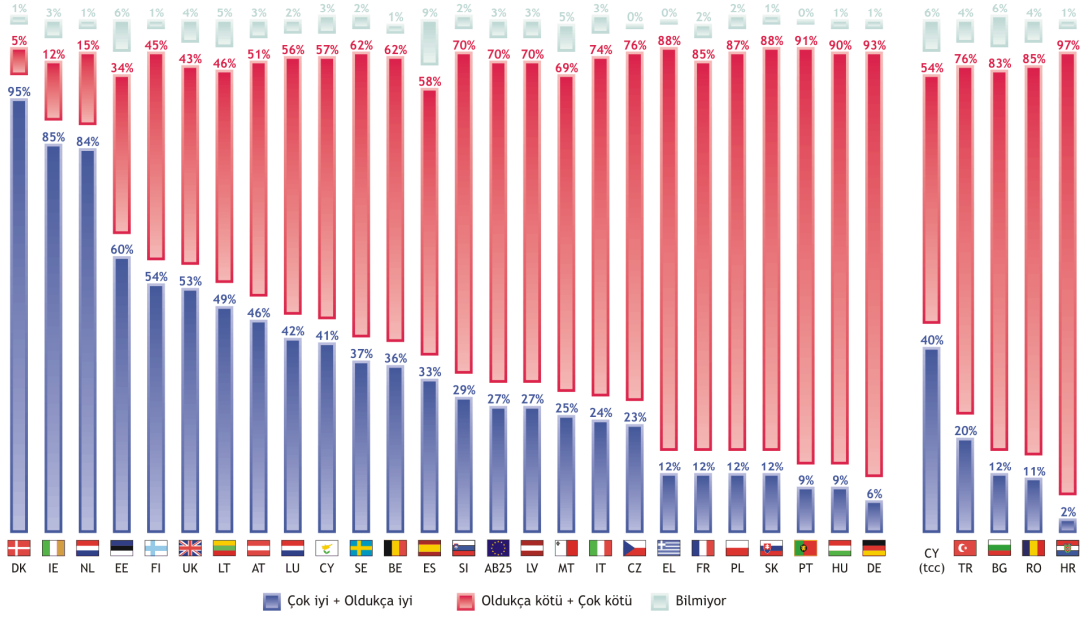
Seçenek: (MİLLİYET) Ekonomisi'nin durumu



İstihdam durumu hakkında değerlendirmelerde, altı ülke hariç, her ülkede kötümserler iyimserlerden fazladır. Ancak, Danimarka, İrlanda, Hollanda, Estonya, Birleşik Krallık, Litvanya ve Finlandiya’da iyimserler kötümserlerden geniş bir grup oluşturmaktadır.

Soru: QA51_3. Şimdi okuyacaklarınızın her biri ile ilgili mevcut durumu nasıl değerlendiriyorsunuz?

Seçenek: (ÜLKEMİZ’deki iş / istihdam durumu)



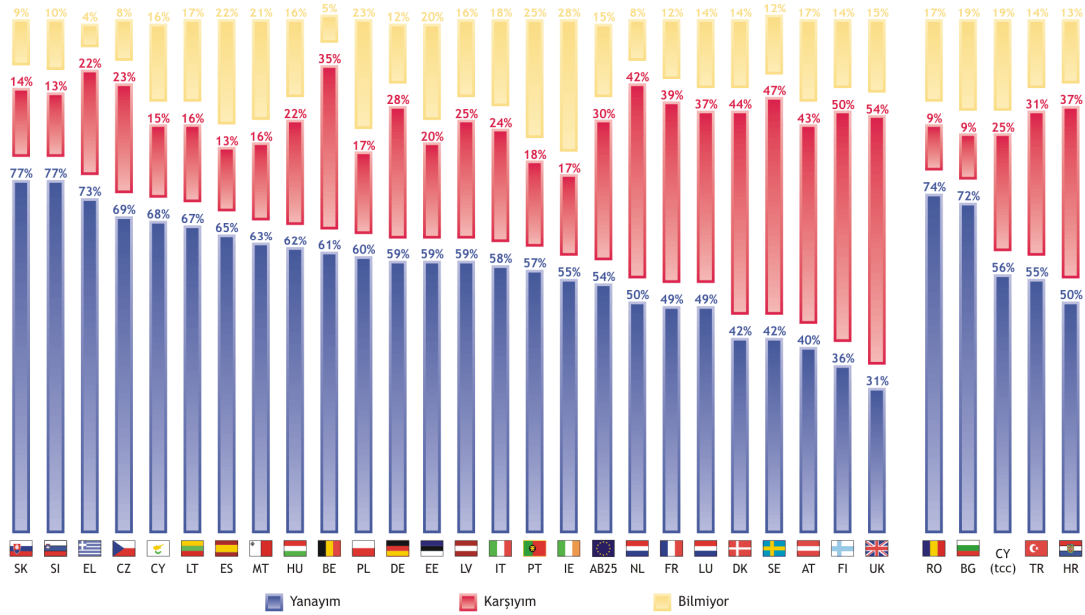
3.- Avrupa’da siyasi birlik

Avrupa’da siyasi birlik sorunsalına yaklaşıma bakarken ilk sorgulanan, görüşülen kişilerin siyasi birliğe doğru bir gelişmeden yana olup olmadıklarıdır. Aşağıda Tablo Soru 11’den izlenebileceği gibi bu soru özelinde AB geneliyle Türkiye arasında hemen hemen hiç fark yoktur.

Soru 11. Siz, kendiniz, Avrupa siyasi birliğine doğru bir gelişmeden yana mısınız, yoksa buna karşı mısınız?		
	AB 25	Türkiye
Yanayım	%54	%55
Karşıyım	%30	%31
Bilmiyorum	%15	%14

Ülkelerarası farklılaşmalara baktığımızda Avrupa’da siyasi birliğe doğru gelişmeden yana olanların Türkiye’deki %55’lik orandan düşük olduğu 8 ülke vardır. Bunlar arasında en düşük oran %31 ile Birleşik Krallık’ta gözlenirken ardından %34 ile Finlandiya gelmektedir.

Soru: QA11. Siz kendiniz, Avrupa siyasi birliğine doğru bir gelişmeden yana mısınız yoksa buna karşı mısınız?



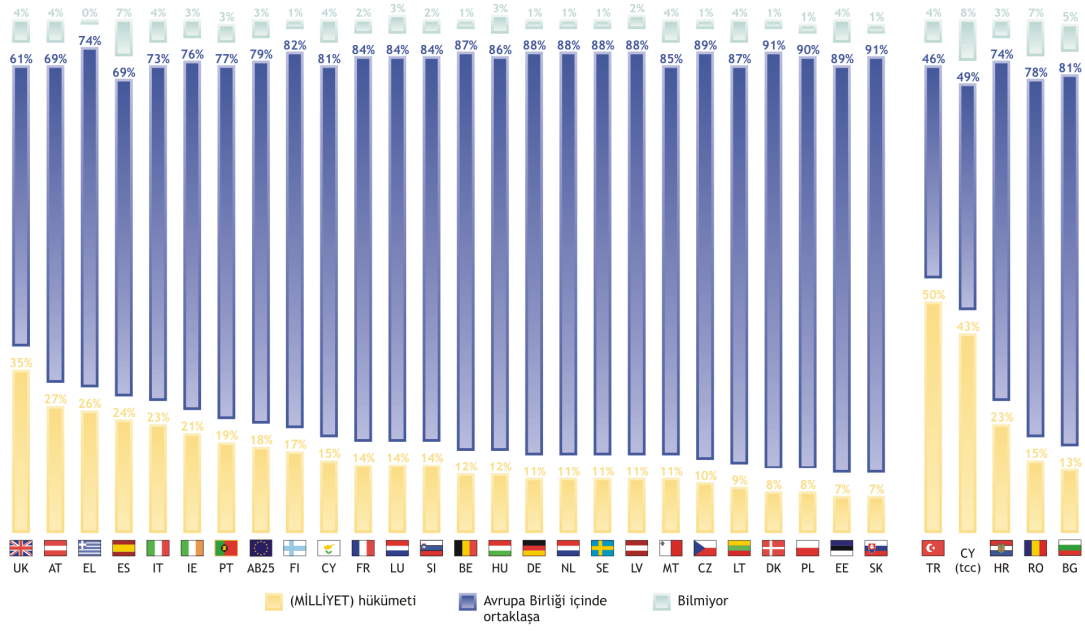
Siyasi birliğin bir yansıması olarak değişik siyasal alanlarında alınacak kararların yalnızca milli hükümetlerce mi yoksa ortaklaşa AB bünyesinde mi verilmesi gerektiği sorgulanmıştır. On altı değişik alanda yapılan değerlendirmelerde, AB bünyesinde karar verilmeli diyenlerin oranının milli hükümet tarafından karar verilmeli diyenlerin oranından yüksek olduğu bazı siyasa alanı vardır. Bunların başında sağlık ve sosyal refah, bilimsel ve teknolojik araştırma gelirken, ekonomik zorluk yaşayan bölgeler için destek, işsizlikle mücadele, eğitim sistemi gibi alanlarda da AB bünyesini tercih edenler milli hükümetin karar almasını tercih edenlerden yüksektir. Kısaca refah devleti politikalarına bakıldığında; Türkiye kamuoyunun AB bünyesinde karar alınması fikrine sıcak bakarken, güvenlik ve doğrudan sektörel politikalar, pazar düzenlenmesi (rekabet politikaları gibi), terör, savunma gibi konularda milli hükümet kararlarına yakın olduğu gözlenmektedir.

Soru 24. Elinizdeki kartta yer alan bir konu için, sizce Türkiye'nin üyeliği gerçekleştiği kararların yalnızca (Milliyet) hükümeti tarafından mı yoksa ortaklaşa Avrupa Birliği bünyesinde mi verilmesi gerekir?												
	Suçla Mücadele		Sağlık ve Sosyal Refah		Tarım ve Balıkçılık		Tüketicinin Korunması		Bilimsel ve Teknolojik Araştırma			
	AB-25	Türkiye	AB-25	Türkiye	AB-25	Türkiye	AB-25	Türkiye	AB-25	Türkiye		
(Milliyet)Hükümet	38	60	68	45	45	60	49	50	26	42		
AB ile ortaklaşa	59	35	29	51	49	35	46	46	70	53		
Bilmiyor	3	5	3	4	5	5	5	4	4	5		
Soru 24. (devam)												
	Ekonomik zorluk yaşayan bölgeler için destek		Enerji		Rekabet		Vergilendirme		İşsizlikle Mücadele			
	AB-25	Türkiye	AB-25	Türkiye	AB-25	Türkiye	AB-25	Türkiye	AB-25	Türkiye		
(Milliyet)Hükümet	38	42	36	49	37	51	69	64	59	46		
AB ile ortaklaşa	57	54	60	46	54	42	27	31	38	49		
Bilmiyor	5	5	4	5	9	7	4	5	3	4		
Soru 24. (devam)												
	Terörle Mücadele		Savunma ve Dış ilişkiler		Göç		Eğitim Sistemi		Emekli Maaşları		Çevreyi Koruma	
	AB-25	Türkiye	AB-25	Türkiye	AB-25	Türkiye	AB-25	Türkiye	AB-25	Türkiye	AB-25	Türkiye
(Milliyet)Hükümet	18	50	32	56	39	53	68	47	73	54	32	32
AB ile ortaklaşa	79	46	64	38	57	40	29	48	23	41	32	32
Bilmiyor	3	4	5	6	4	7	3	4	3	4	32	3

Terörle mücadele konusundaki değerlendirmelere ülkeler bazında bakıldığında Türkiye'nin AB genelinden nasıl farklılaştığı ortaya çıkmaktadır. AB genelinde hiçbir ülke Türkiye'deki %50 gibi bir grubun milli hükümet tarafından karar alınmasına verdiği desteğe yaklaşamamaktadır. Kararları yalnızca milli hükümet alsın seçeneğine verilen en yüksek destek %35 ile Birleşik Krallık'ta gözlenmektedir.

Soru: QA24_4++. Elinizdeki kartta yer alan her bir konu için, sizce Türkiye'nin üyeliği gerçekleştiğinde verilecek kararların, yalnızca (MİLLİYET) hükümeti tarafından mı yoksa ortaklaşa Avrupa Birliği bünyesinde mi verilmesi gerekir?

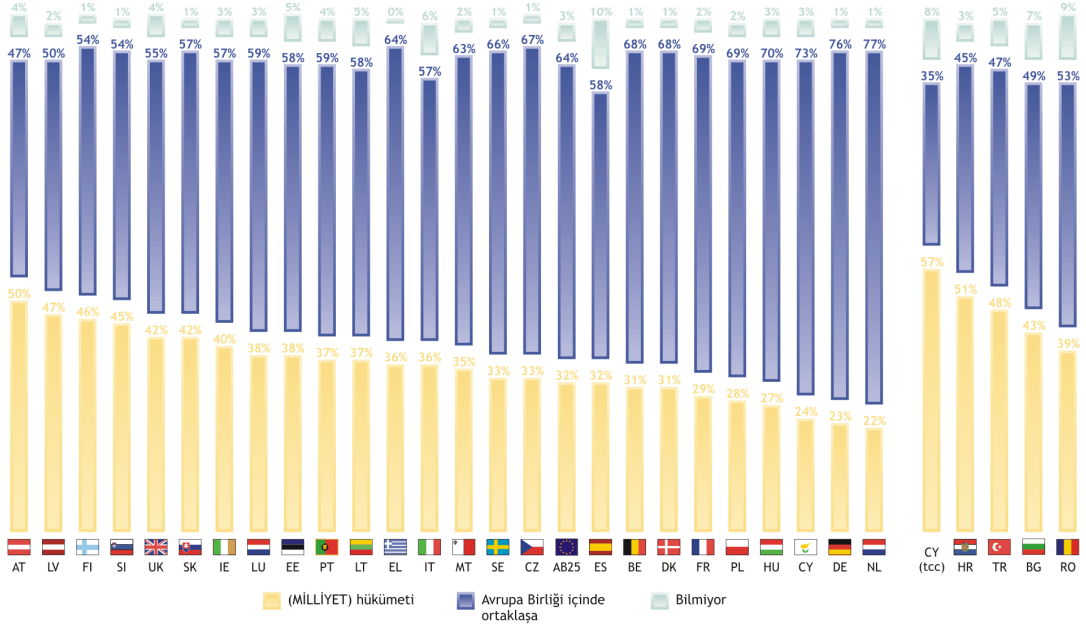
Seçenek: Terörle mücadele



Çevreyi koruma konusuna bakıldığında ise Türkiye'deki %48'lik bir kesim kararları yalnızca milli hükümetin alması seçeneğini tercih ederken, AB genelinde bu oranı geçen yalnızca Avusturya vardır. Geri kalan ülkelerde AB bünyesinde karar ağırlıklı tercih olmaktadır.

Soru: QA24_9++. Elinizdeki kartta yer alan her bir konu için, sizce Türkiye'nin üyeliği gerçekleştiğinde verilecek kararların, yalnızca (MİLLİYET) hükümeti tarafından mı yoksa ortaklaşa Avrupa Birliği bünyesinde mi verilmesi gerekir?

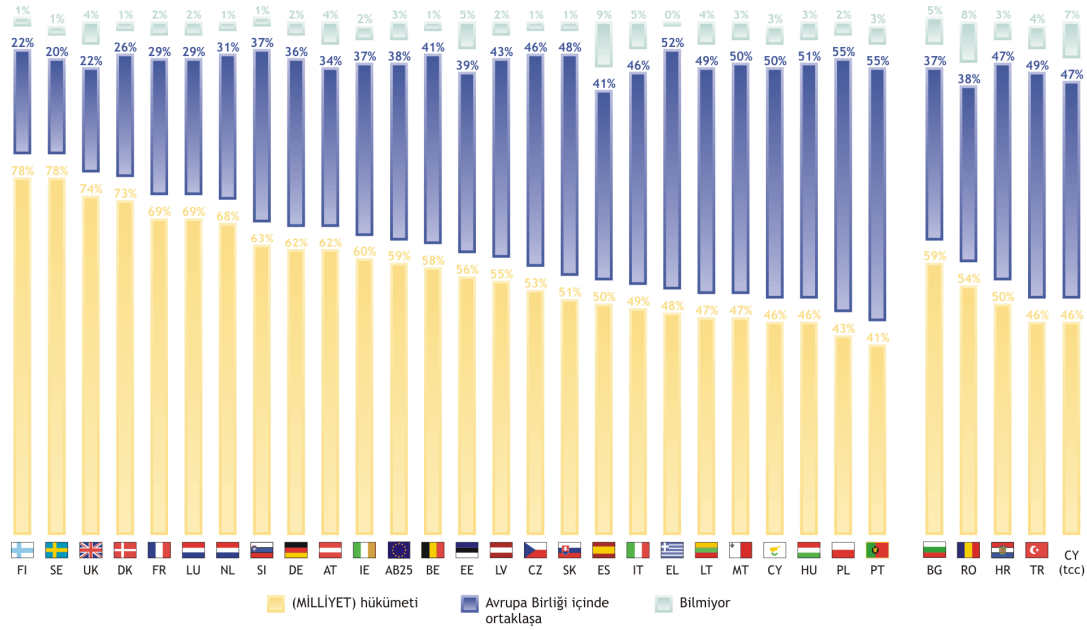
Seçenek: Çevreyi koruma



İşsizlikle mücadele gibi bir konuya bakıldığında ise Türkiye'nin AB bünyesinde karar seçeneğine verdiği desteğin AB geneliyle daha bir uyum içinde olduğunu görüyoruz. Yalnızca 6 ülkede Türkiye'de AB bünyesinde karar verilen %49'luk desteğin üzerinde bir destek gözlenmektedir.

Soru: QA24_3++. Elinizdeki kartta yer alan her bir konu için, sizce Türkiye'nin üyeliği gerçekleştiğinde verilecek kararların, yalnızca (MİLLİYET) hükümeti tarafından mı yoksa ortaklaşa Avrupa Birliği bünyesinde mi verilmesi gerekir?

Seçenek: İşsizlikle mücadele

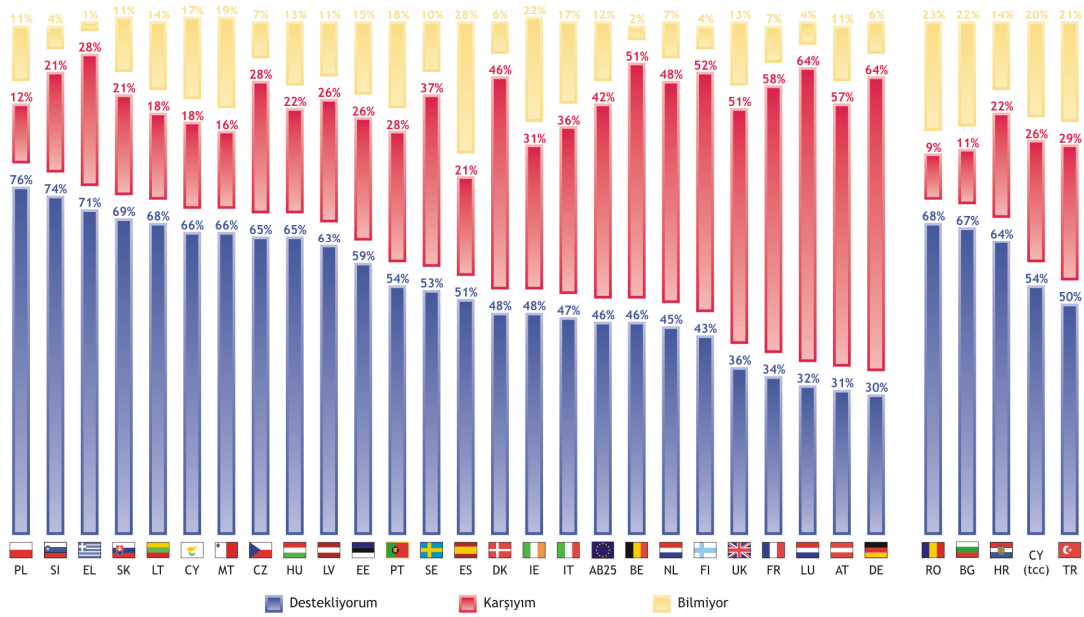


Avrupa siyasi birliđinin deęiřik ifadeler çerçevesinde deęerlendirilmesi istendiđinde ortaya ıkan resim ařađıda Tablo Soru 25’te verilmiřtir. Euro kullanımı ile řekillenen bir Avrupa Parasal Birliđi’ne Trkiye’deki destek dzeyi AB genelinden %20 puan dřktr. Ortak dıř politikaya destek Trkiye’de yalnızca %39 iken AB genelinde %68 dzeyindedir. Benzer řekilde ortak bir savunma politikasına da AB genelinde Trkiye’deki destek dzeyinin %25 puan zerinde bir destek vardır. AB’nin gelecek yıllarda bařka lkeleri de alarak geniřlemesi fikrine ise AB geneliyle hemen hemen aynı dzeyde bir destek gzlenirken bu soruya cevap veremeyenlerin oranı Trkiye’de AB genelinin neredeyse iki katıdır. AB iin anayasa fikrine destek AB genelinde %63 dzeyinde iken Trkiye’de bu oran ancak %48 dzeyindedir. Avrupa’nın yapılanma hızının bir grup lkede diđer lkelere gre daha hızlı olması fikrine ise AB geneliyle Trkiye’de hemen hemen aynı dzeylerde destek ıkarken yine bu soruya cevap veremeyenlerin oranı Trkiye’de AB genelinden olduka daha yksektir.

Soru 25. Size okuyacađım her bir ifade iin dřnceniz nedir? Her bir ifade iin “destekliyorum” ya da “karřıyım” řeklinde fikrinizi syler misiniz?		
	AB 25	Trkiye
Tek para birimi olarak Euro’nun kullanıldıđı bir Avrupa Parasal Birliđi		
Destekliyorum	60%	40%
Karřıyım	33%	41%
Bilmiyorum	6%	18%
Diđer lkelere karřı AB lkeleri arasında ortak bir dıř politika		
Destekliyorum	68%	39%
Karřıyım	21%	41%
Bilmiyorum	11%	21%
AB lkeleri arasında ortak bir savunma ve gvenlik politikası		
Destekliyorum	75%	50%
Karřıyım	16%	28%
Bilmiyorum	9%	21%
AB’nin gelecek yıllarda bařka lkeleri de alarak geniřlemesi		
Destekliyorum	46%	50%
Karřıyım	42%	29%
Bilmiyorum	12%	21%
AB iin anayasa		
Destekliyorum	63%	48%
Karřıyım	21%	29%
Bilmiyorum	16%	23%
Avrupa’nın yapılanma hızının bir grup lkede diđer lkelere gre daha hızlı olması		
Destekliyorum	40%	42%
Karřıyım	42%	34%
Bilmiyorum	18%	23%

Bu değerlendirmeler ülke ülke bakıldığında değişik örüntüler elde edilmektedir. Örneğin AB'nin gelecek yıllarda başka ülkeleri de alarak genişlemesi hakkında değerlendirmelerde; Belçika, Hollanda, Finlandiya, Birleşik Krallık, Fransa, Lüksemburg, Avusturya ve Almanya'da AB genelindeki desteğin altında bir destek vardır. Türkiye'deki %50'lik destek grubu bu ülkelerden daha geniştir.

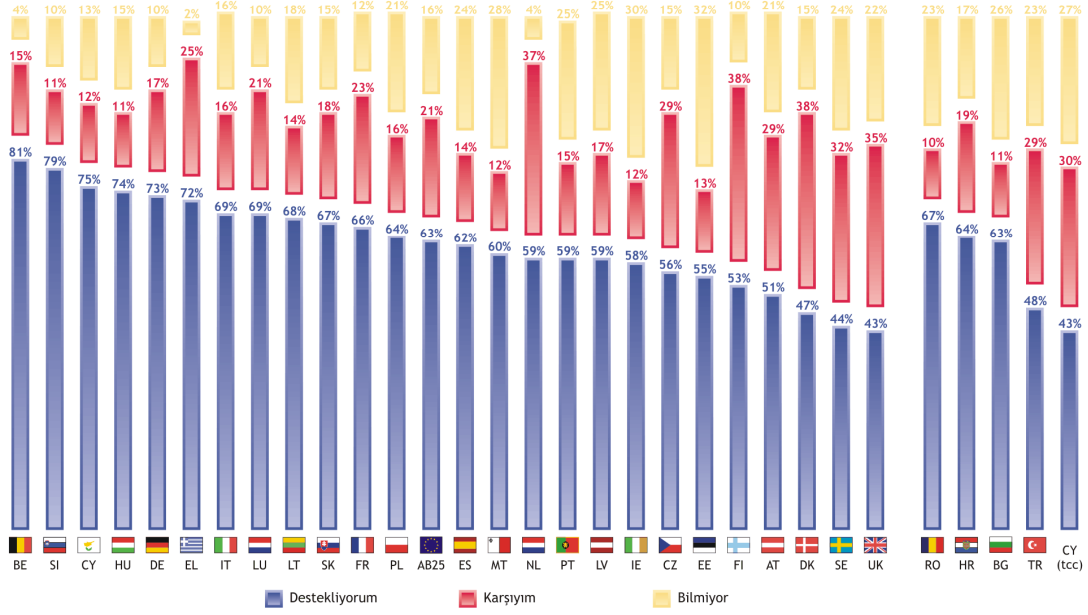
Soru: QA25_4. Size okuyacağım her bir ifade için düşüncünüz nedir? Her bir ifade için “destekliyorum” ya da “karşıyım” şeklinde fikrinizi söyler misiniz?
Seçenek: Avrupa Birliği'nin gelecek yıllarda başka ülkeleri de içine alarak genişlemesi



AB için anayasa fikrine destek; daha önce referandumlarla Anayasayı reddeden Fransa ve Hollanda da sırasıyla %66 ve %59 düzeyine erişmiş görünmektedir. Ancak Birleşik Krallık (%43), İsveç (%44) ve Danimarka (%47) da Anayasa fikrine destek %50'nin altındadır.

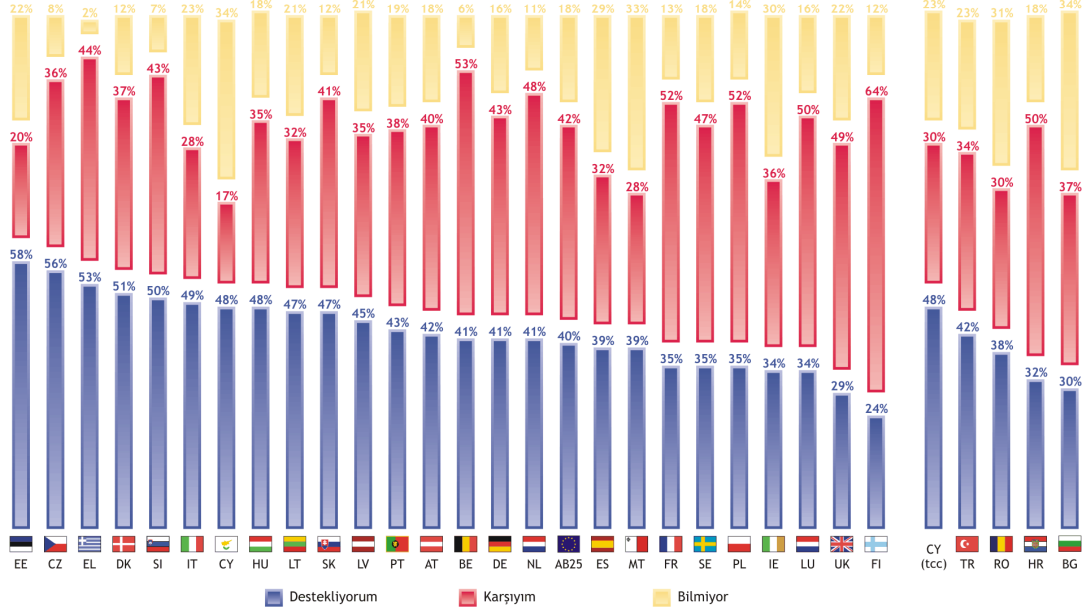
Soru: QA25_5. Size okuyacağım her bir ifade için düşünceniz nedir? Her bir ifade için “destekliyorum” ya da “karşıyım” şeklinde fikrinizi söyler misiniz?

Seçenek: Avrupa Birliği için bir anayasa



Avrupa'nın yapılanma hızının bir grup ülkede diğer ülkelere göre daha hızlı olması fikrinde de ülkelerarası ayrışma oldukça fazladır. Örneğin bu fikri destekleyenler; Finlandiya'da yalnızca %24, Birleşik Krallık'ta %29 düzeyindeyken Estonya'da %58, Çek Cumhuriyeti'nde %56, Yunanistan'da %53 bu fikre destek vermektedir.

Soru: QA25_6(132). Size okuyacağım her bir ifade için düşüncünüz nedir? Her bir ifade için “destekliyorum” ya da “karşıyım” şeklinde fikrinizi söyler misiniz?
Seçenek: Avrupa'nın yapılanma hızının bir grup ülkede diğer ülkelere göre daha hızlı olması



AB'nin Öncelikleri ne olmalı?

AB geneli ile karşılaştırıldığında; AB'nin önceliklerinin neler olması gerektiği konusunda Türkiye kamuoyunun tercih sıralaması benzerdir. Türkiye'de ilk 3 sıraya işsizlikle mücadele (%60), yoksulluk ve sosyal dışlanma ile mücadele (%41), terörle mücadele (%40) almaktadır. AB'de ilk 3 sırayı; işsizlikle mücadele (%40), yoksulluk ve sosyal dışlanma ile mücadele (%43) ile Avrupa'da barış ve güvenliğin korunması (%29) almaktadır. AB genelinde terörle mücadele (%27) ile çevrenin korunması (%15) önemli yer tutarken Türkiye gündeminde bu konulara pek bir önem verilmemektedir. Türkiye'de önemli bulunan terörle mücadele konusuna da AB genelinde geçtiğimiz yıllarda pek bir önem verilmezken, Avrupa'nın gündeminde de terörle mücadele %27 ile dördüncü sıraya yerleşmiştir.

Soru 26. Okuyacağım uygulama listesinden Avrupa Birliği'nin öncelikli olarak takip etmesi gereken 3 uygulamanın sizce hangileri olduğunu söyleyebilir misiniz? (en fazla 3 cevap)

	AB-25	Türkiye
Yeni üyelere kapıların açılması	2%	10%
AB için yeni bir genişlemenin hazırlanması	2%	5%
Avrupa vatandaşları ile yakınlaşmak, örneğin Avrupa Birliği, izlediği politikalar ve kurumları hakkında daha fazla bilgilendirme	18%	9%
Avrupa ortak para birimi, EURO'nun başarıyla hayata geçirilmesi	11%	9%
Yoksulluk ve sosyal dışlanma ile mücadele edilmesi	43%	41%
Çevrenin korunması	22%	13%
Tüketicilerin korunması ve diğer ürünlerin kalitesinin garanti altına alınması	11%	9%
İşsizlikle mücadele	40%	60%
Avrupa Birliği kurumlarının ve işleyişlerinin yeniden düzenlenmesi	6%	6%
Organize suç ve uyuşturucu madde trafiğiyle mücadele	12%	11%
Organize suçla mücadele	12%	11%
Avrupa Birliği'nin politik ve diplomatik öneminin tüm dünyaya kabul ettirilmesi	5%	5%
Avrupa'da barış ve güvenliğin korunması	29%	12%
Birey haklarının ve Avrupa'da demokrasi prensiplerine saygının garanti altına alınması	12%	8%
Terörle mücadele	27%	40%
Yasadışı göç ile mücadele	19%	5%
Diğerleri	1%	0%
CY	2%	10%

Avrupa anayasası konusunda daha derinlemesine sorulardan ilginç örüntüler elde edilmektedir. Soru 35'de doğrudan Avrupa Anayasasına taraftar olunup olunmadığı sorgulanmıştır. AB genelinde Avrupa anayasasına taraftarların oranı Türkiye'dekinden oldukça daha yüksektir.

Soru 35.Sizin bilginize göre, siz Avrupa anayasasından yana mısınız, yoksa karşı mısınız?		
	AB-25	TR
Tamamıyla yanayım	12%	19%
Oldukça yanayım	40%	28%
Oldukça karşıyım	17%	13%
Tamamıyla karşıyım	11%	13%
Bilmiyorum	19%	26%
Yanayım	53%	47%
Karşıyım	28%	27%

Avrupa siyasi birliği konusunda bir diğer sorgulama da Soru 36'daki şekliyle yapılmıştır. Türkiye'deki bu değerlendirmeler AB geneli ile karşılaştırıldığında önermelere AB'den daha düşük oranda katılma eğilimi olduğu göze çarpmaktadır. Yani Avrupa anayasasının kabulü ile AB'nin daha demokratik, verimli, şeffaf, dünyada daha güçlü, ekonomik olarak daha rekabetçi ve daha sosyal olduğuna inanç AB genelinde Türkiye'dekinden daha yüksektir.

Soru 36. Her biri için, tamamıyla mı katılıyorsunuz, yoksa katılma eğiliminde misiniz veya tamamıyla katılmıyorsunuz, yoksa katılmama eğiliminde misiniz? Eğer bütün üye devletler Avrupa Anayasasını oluşturan antlaşmayı imzalar ise, bu Avrupa Birliği'ni yapar												
	Daha demokratik		Daha verimli		Daha Şeffaf		Dünyada daha güçlü		Ekonomik olarak daha rekabetçi		Daha sosyal	
	AB 25	Türkiye	AB 25	Türkiye	AB 25	Türkiye	AB 25	Türkiye	AB 25	Türkiye	AB 25	Türkiye
Tamamıyla katılıyorum	22	33	21	33	19	31	24	35	20	34	17	34
Katılma Eğilimindeyim	44	27	43	28	39	27	44	25	43	25	40	27
Katılmama eğilimindeyim	14	13	15	13	17	14	13	13	15	13	19	12
Tamamıyla katılmıyorum	5	6	5	5	7	6	5	6	5	5	7	5
Bilmiyorum	16	21	16	21	18	23	15	22	16	23	17	23
Katılıyorum	65	60	64	60	58	58	68	59	64	59	57	61
Katılmıyorum	19	19	20	18	24	19	17	19	20	18	26	17

Soru 38'de Avrupa kurumlarının daha iyi çalışması için bir Avrupa Anayasasının gerekli olup olmadığı sorgulanmıştır. AB genelinde bir Avrupa anayasasının gerekli olduğu görüşü hakim iken (%61) Türkiye'de bu görüş ancak %50 tarafından desteklenmektedir.

Soru 38. Aşağıdaki iki ifadeden hangisi sizin görüşünüzü daha iyi tarif ediyor?		
	AB 25	TR
Avrupa kurumlarının iyi çalışması için bir Avrupa Anayasası gerekli	61%	50%
Avrupa kurumlarının iyi çalışması için bir Avrupa Anayasası gerekli değil	24%	22%
Bilmiyorum	16%	29%

4. AB Genişleme Süreci

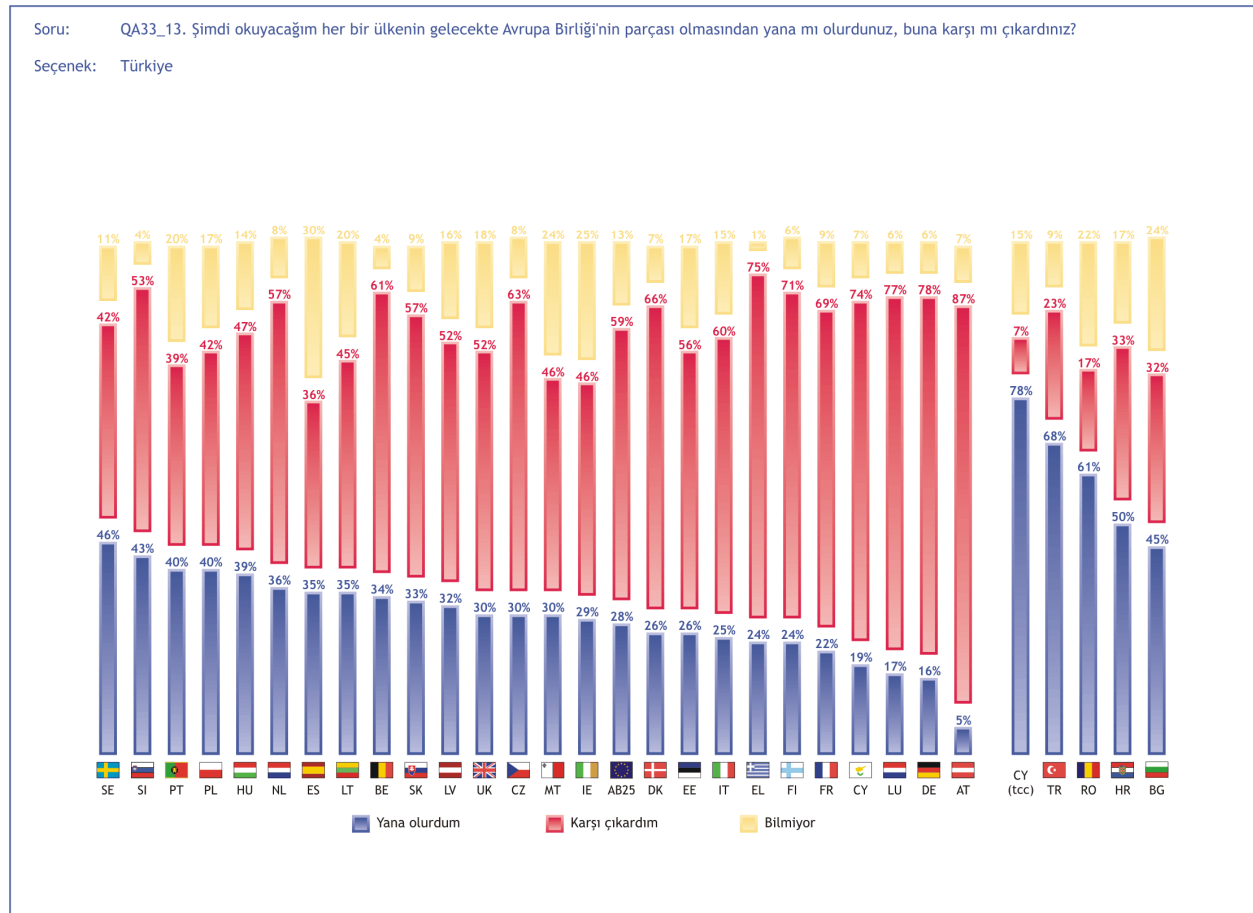
AB genişleme süreciyle ilgili görüşlerin değerlendirmeleri Türkiye açısından özellikle ilginç sonuçlar ortaya koymaktadır. Öncelikle Soru 25.4 teki sonuçlara bakıldığında AB genişleme sürecinin Türkiye’de %50 düzeyinde bir destek bulurken AB genelinde ancak %46’lık bir kesimin bu gelişmeyi desteklediğini görüyoruz.

Soru 25.4 Avrupa Birliği’nin gelecek yıllarda başka ülkeleri de alarak genişlemesi		
	AB 25	Türkiye
Destekliyorum	46%	50%
Karşıyım	42%	29%
Bilmiyorum	12%	21%

Bu genişleme sürecine dahil olan ve olabilecek ülkelerin tek tek değerlendirilmesi istendiğinde ortaya çıkan eğilimler de Türkiye açısından altı çizilmesi gereken öneme sahiptir. Tablo Soru 33’ den de görülebileceği gibi İsviçre, Norveç ve İzlanda’nın AB genişlemesinin parçası olması fikrine %69-78 arası destek gözlenirken, örneğin kısa bir süre sonra AB üyesi olacak Bulgaristan ve Romanya’nın üyeliklerine sırasıyla ancak %46 ve %41 destek verilmektedir. Bu iki ülkeden sonra üyelik aşamasına gelmesi beklenen Hırvatistan için ise AB genelinde destek %50 düzeyindedir. Balkanlarda yeni bir genişleme süreci sonrasında Makedonya, Karadağ, Sırbistan ve Arnavutluk’un üyeliğine verilen destekler ise yine sırasıyla %40, %40, %37 ve %32 düzeyindedir.

Soru 33. Sayacağımız devletlerin Avrupa Birliği üyesi olmasını destekler misiniz, yoksa karşı mı çıkarsınız?						
	AB25			Türkiye		
	Desteklerim	Karşı çıkarım	Bilmiyorum	Desteklerim	Karşı çıkarım	Bilmiyorum
İsviçre	%78	%13	%9	%48	%26	%27
Norveç	%78	%13	%10	%45	%27	%28
Bosna Hersek	%39	%46	%15	%50	%24	%27
Hırvatistan	%50	%36	%13	%40	%32	%28
Makedonya	%40	%44	%16	%41	%31	%28
Sırbistan	%37	%48	%15	%36	%37	%27
Karadağ	%40	%43	%17	%40	%31	%29
İzlanda	%69	%18	%13	%41	%29	%30
Arnavutluk	%32	%53	%15	%45	%27	%28
Bulgaristan	%46	%40	%14	%45	%29	%26
Romanya	%41	%46	%13	%44	%28	%27
Ukrayna	%41	%45	%14	%44	%28	%27
Türkiye	%28	%59	%13	%68	%23	%9

Türkiye'nin üyeliğine ise bu değerlendirmeler içinde en düşük destek olan %28'lik bir grubun desteği mevcuttur. Türkiye içerisinde AB'nin bir parçası olmaya verilen destek %68 iken (2004 Baharında %75) Kıbrıs Türk Toplumu içinde bu oran %78'i bulmaktadır. Şekil Soru 33.13 ten de görülebileceği gibi AB genelinde hiçbir ülkede Türkiye'nin AB'nin bir parçası haline gelmesine verilen destek %50'nin üzerine çıkamamaktadır. Ancak İsveç'te en yüksek oran olarak %46 gibi bir grup Türkiye'nin AB'nin bir parçası olması fikrine destek vermektedir. Bahar 2004'ten bu yana İsveç'te de bu oran %48'den gerileyerek bu düzeye varmıştır. Bahar 2004'ten bu yana Türkiye'nin AB'nin bir parçası olmasına destek veren grupta artış gözlenen ülkeler şaşırtıcı bir şekilde Yunanistan (Bahar 2004 te %20'den %24'e), Fransa (Bahar 2004 te %21 den %22'ye), Kıbrıs Cumhuriyeti (Bahar 2004 te %16'dan %19'a), Litvanya (Bahar 2004 te %31 den %32'ye), Letonya (Bahar 2004 te %27'den %35'e) ve Slovak Cumhuriyeti'dir (Bahar 2004 te %28'den %33'e). Türkiye'nin üyeliğine en düşük destek %5 oranında Avusturya'da gözlenmektedir. Kısaca Türkiye'nin üyeliğine verilen destekte artışlar ufak nüfuslu ülkelerde gözlenirken Fransa dışında yüksek nüfuslu tüm AB üyelerinde Türkiye'ye verilen destek azalmıştır.



Türkiye hakkındaki değişik ifadelerle katılma ya da katılmama oranlarına baktığımızda görüyoruz ki; örneğin Türkiye'nin coğrafi olarak Avrupa'nın bir parçası olması fikri açık bir çoğunluk tarafından kabul edilmektedir. Ancak örneğin Türkiye'nin tarihiyle Avrupa'ya ait oluşu destek bulmamaktadır. Türkiye'nin Avrupa güvenliğini artırıcı bir etki yapacağı fikrine de destek bulunmamaktadır. Türkiye kamuoyu Türkiye'nin katılımıyla Avrupa nüfusu gençleşecektir türünden bir fikre geniş destek verirken AB genelinde bu görüşe de katılanlar ancak %29 düzeyindedir. Gerek Türkiye gerek AB genelinde kabul gören bir diğer görüş ise Türkiye'nin katılımının AB'deki daha gelişmiş ülkelere göçü teşvik riski taşıdığıdır. Benzer şekilde gerek AB genelinde gerek Türkiye'de insan hakları ve ekonomi alanında düzenlemelere

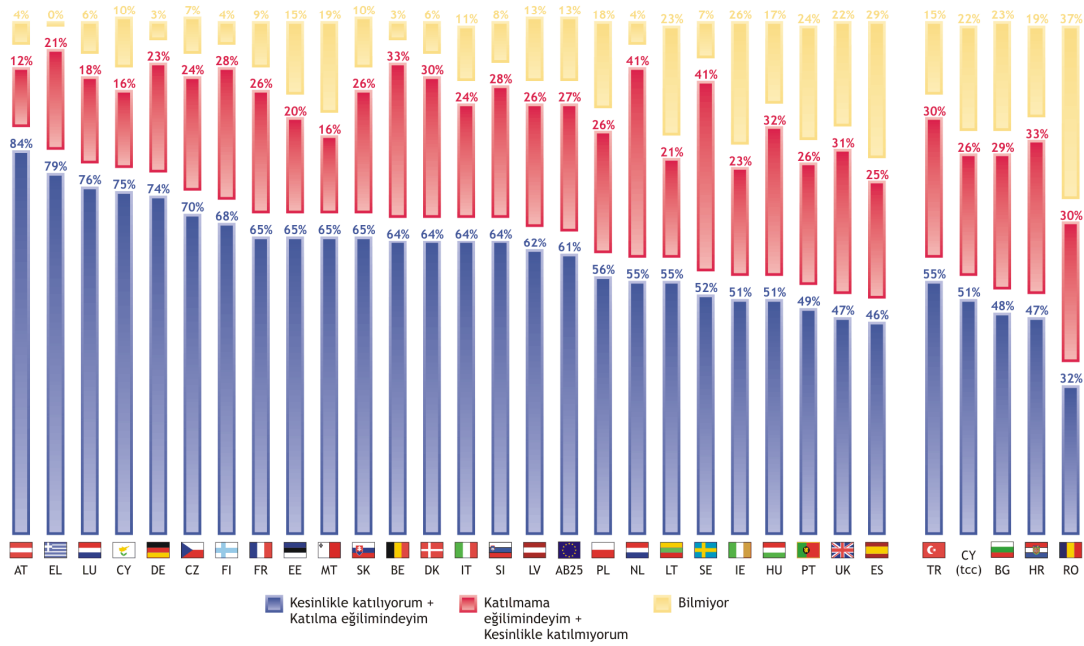
ihtiyaç olduğu fikrine destek yüksektir. Burada belki de en ilginç bulgu Türkiye ile AB üyeleri arasındaki kültürel farklılıkların Türkiye'nin AB'ye katılımına müsaade edilemeyecek kadar belirgin olduğu yönünde gerek AB genelinde (%61), gerekse de Türkiye'de (%55) açık bir çoğunluğun bulunmasıdır.

Soru 34. Herbiri için lütfen tamamıyla mı katılıyorsunuz, yoksa katılma eğiliminde misiniz veya kesinlikle katılmıyorsunuz, yoksa katılmama eğiliminde misiniz, söyleyiniz.		
	AB 25	Türkiye
Türkiye coğrafyasıyla kısmen Avrupa'ya mensuptur.		
Katılıyorum	56%	62%
Katılmıyorum	32%	22%
Türkiye tarihiyle kısmen Avrupa'ya mensuptur.	AB 25	Türkiye
Katılıyorum	40%	55%
Katılmıyorum	44%	28%
Türkiye'nin Avrupa Birliği'ne girmesi bu bölgedeki güvenliği arttıracaktır	AB 25	Türkiye
Katılıyorum	33%	64%
Katılmıyorum	51%	20%
Türkiye ve Avrupa Birliği üyeleri arasındaki kültürel farklılıklar AB'ye katılımına müsaade edemeyecek kadar belirgindir	AB 25	Türkiye
Katılıyorum	61%	55%
Katılmıyorum	27%	30%
Türkiye'nin katılımı yaşanmakta olan Avrupa nüfusunun gençleşmesine yardım edecektir.	AB 25	Türkiye
Katılıyorum	29%	76%
Katılmıyorum	50%	10%
Türkiye'nin katılımı AB'deki daha gelişmiş ülkelere göçü teşvik riski taşımaktadır	AB 25	Türkiye
Katılıyorum	66%	63%
Katılmıyorum	20%	18%
Türkiye'nin 10 yıl gibi bir zamanda AB'ne katılmak için insan haklarına muntazam olarak uyması gerekmektedir.	AB 25	Türkiye
Katılıyorum	85%	73%
Katılmıyorum	6%	13%
Türkiye'nin 10 yıl gibi bir zamanda AB'ye katılmak için ekonomisinin durumunu belirgin şekilde düzeltmesi gerekmektedir.	AB 25	Türkiye
Katılıyorum	77%	72%
Katılmıyorum	9%	14%

Bu kültürel farklılık yönünde görüşe en yüksek oranda katılım Avusturya (%84) ve Yunanistan'da (%79) gözlenmektedir. Özellikle Avusturya'da Türkiye'nin üyeliğine ancak %5'lik bir destek olduğu hatırlanırsa bu karşı görüşün kültürel farklılık temelinde şekillendiği düşünülebilir. Kültürel farklılık yönünde görüşe karşı çıkan grupların en yüksek olduğu iki ülke; Hollanda ve İsveç'tir (her ikisinde de %41). Türkiye'de de kültürel farklılık görüşüne destek veren %55'lik bir grup vardır. Bu oranın altında böyle bir görüşe destek veren ülkeler İsveç, İrlanda, Macaristan, Portekiz, Birleşik Krallık ve İspanya'dır.

Soru: QA34_4. Şimdi okuyacağım her bir ifadeye ne derece katıldığınızı "kesinlikle katılıyorum", "katılma eğilimindeyim", "katılmama eğilimindeyim", "kesinlikle katılmıyorum" ifadelerini kullanarak belirtir misiniz?

Seçenek: Türkiye ile Avrupa Birliği üye ülkeleri arasındaki kültürel farklılıklar, Türkiye'nin Avrupa Birliği'ne katılımına müsaade edemeyecek kadar belirgindir



5. Avrupa vatandaşlarının değerleri

Avrupa vatandaşlarının değerleri hakkında sorgulamalara baktığımızda da AB geneliyle Türkiye arasında önemli farklılıklar gözlenmektedir. İlginç bir şekilde Türkiye’de kamuoyunun AB’den daha yüksek bir oranı (%38) fikirlerinin AB’nde dikkate alınacağını düşünmektedir. Türkiye’de AB meselelerine ilgi de AB genelinden daha yukarıda olmasına rağmen AB’nin nasıl işlediğini anladığını söyleyenlerin oranı (%35) AB genelinden (%43) oldukça daha düşüktür.

Soru 12. Lütfen her bir ifadeye katılma veya katılmama eğiliminde olduğunuzu söyleyiniz.		
Benim fikirlerim AB’de dikkate alınacaktır.		
Katılma eğilimindeyim	AB 25	Türkiye
	34%	38%
Katılmama eğilimindeyim		
	57%	43%
Bilmiyorum	9%	20%
AB’nin nasıl işlediğini anlıyorum		
Katılma eğilimindeyim	AB 25	Türkiye
	43%	35%
Katılmama eğilimindeyim		
	51%	38%
Bilmiyorum	7%	27%
Kendimi AB meseleleriyle çok ilgili hissediyorum		
Katılma eğilimindeyim	AB 25	Türkiye
	19%	28%
Katılmama eğilimindeyim		
	75%	49%
Bilmiyorum	5%	23%

Verilen bir liste değer içerisinde en yüksek oranda seçilme gerek AB geneli gerekse de Türkiye için insan hayatına saygı ve insan haklarıdır. Türkiye’de bunların başında barış (%35), eşitlik (%30), din (%29), demokrasi (%28), bireysel özgürlükler (%22) ve hukukun üstünlüğü (%21) gelmektedir.

Bu sıralamalarda ufak farklılıklar dışında özellikle bu değerlere verilen önem derecesi farklılık göstermektedir.

Aşağıdaki listede sizin için en önemli 3 değer hangileridir?	AB 25	Türkiye
Hukukun üstünlüğü	17%	21%
İnsan hayatına saygı	43%	49%
İnsan hakları	41%	49%
Bireysel özgürlük	22%	22%
Demokrasi	24%	28%
Barış	52%	35%
Eşitlik	18%	30%
Dayanışma, diğerlerine destek	14%	10%
Tolerans	19%	10%
Din	7%	29%
Kişisel tatmin	11%	1%
Diğer kültürlerle saygı	11%	5%
Hiçbiri	0%	0%
Bilmiyorum	1%	1%
Aşağıdaki listedeki hangi değerler Avrupa Birliği’ni en iyi şekilde tarif ediyor?(Azami 3 cevap)	AB 25	Türkiye
Hukukun üstünlüğü	24%	26%
İnsan hayatına saygı	13%	40%
İnsan hakları	38%	49%
Bireysel özgürlük	10%	24%
Demokrasi	38%	28%
Barış	36%	23%
Eşitlik	14%	25%
Dayanışma, diğerlerine destek	17%	10%
Tolerans	11%	8%
Din	3%	10%
Kişisel tatmin	4%	5%
Diğer kültürlerle saygı	19%	7%
Hiçbiri	4%	3%
Bilmiyorum	10%	9%

Türkiye insanları için AB’yi tanımlayan değerler arasında öncelikle ön plana çıkan insan hakları ve insan hayatına saygıdır. AB genelinde de insan hakları en başta vurgulanan değer olarak ön plana çıkarken Türkiye’de pek bahsedilmeyen demokrasi, barış AB genelinde önemli yer tutmaktadır. Türkiye’de ancak %7 tarafından seçilen “diğer kültürlerle saygı”, AB genelinde %19 destek bulmaktadır.

AB genelinde paylaşılan değerler anlamında AB üyeleri birbirlerine AB genelinde ancak %48 oranında yakın bulunmaktadır. %41 ise; AB ülkelerini kültürel olarak ağırlıklı olarak uzak bulmaktadır. Belçika, Almanya, Fransa, Letonya, Finlandiya gibi bir kaç ülkede AB ülkelerini değerler açısından birbirine uzak oldukları görüşündekiler %50’nin üzerindedir.

Soru 49. Benim görüşümde paylaşılan değerler anlamında Avrupa Birliği ülkeleri	AB 25	Türkiye
Birbirine çok yakın	4%	30%
Oldukça birbirine yakın	45%	36%
Oldukça birbirine uzak	33%	7%
Birbirine çok uzak	7%	3%
Bilmiyorum	11%	24%
Yakın	48%	66%
Uzak	41%	10%

EK

Araştırmada Kullanılan Soru formu

QA1	Arkadaşlarınızla bir araya geldiğinizde siyasi konuları sıkça mı tartışırsınız, arada sırada mı tartışırsınız yoksa hiç mi tartışmazsınız?
-----	--

(150)

Sıkça	1
Arada sırada	2
Hiç	3
Bilmiyor	4

EB65.2 QA1

QA2	Kuvvetle savunduğunuz bir fikir olduğu zaman arkadaşlarınızı, akrabalarınızı ya da iş arkadaşlarınızı ikna etmeye çalışır mısınız? Bu ne sıklıkta olur?
-----	---

ANKETÖR DİKKAT!!! LÜTFEN ŞIKLARI OKUYUNUZ. TEK CEVAP ALINIZ

(151)

Sıkça	1
Bazen	2
Nadiren	3
Hiçbir zaman	4
Bilmiyor	5

EB65.2 QA2

QA3	Genel olarak hayatınızdan çok mu memnunsunuz, biraz mı memnunsunuz, pek memnun değil misiniz, yoksa hiç mi memnun değilsiniz?
-----	---

ANKETÖR DİKKAT!!! LÜTFEN ŞIKLARI OKUYUNUZ. TEK CEVAP ALINIZ

(152)

Çok memnunum	1
Biraz memnunum	2
Pek memnun değilim	3
Hiç memnun değilim	4
Bilmiyor	5

EB65.2 QA3

QA4	Gelecek 12 ay için beklentileriniz nelerdir? Gelecek 12 ayda ... daha iyi mi, daha kötü mü yoksa aynı mı olacak?
-----	--

	ANKETÖR DİKKAT! ŞIKLARI TEK TEK OKUYUNUZ VE HER İFADE İÇİN TEK CEVAP ALINIZ.	Daha iyi olacak	Daha kötü olacak	Aynı olacak	Bilmiyor
--	--	-----------------	------------------	-------------	----------

(153)	1	Genel olarak hayatınız	1	2	3	4
(154)	2	Türkiye'deki ekonomik durum	1	2	3	4
(155)	3	Evinizin finansal durumu	1	2	3	4
(156)	4	Türkiye'deki iş/çalışma durumu	1	2	3	4
(157)	5	Kişisel iş durumunuz	1	2	3	4

EB65.2 QA4

QA5 Sizce, şu anda,’de işler, genel olarak, doğru yönde mi yoksa yanlış yönde mi ilerliyor?

HER İFADE İÇİN TEK CEVAP ALINIZ

	ANKETÖR DİKKAT!!! LÜTFEN ŞIKLARI OKUYUNUZ. TEK CEVAP ALINIZ	İşler doğru yönde ilerliyor	İşler yanlış yönde ilerliyor	Hiçbiri (OKUMAYINIZ)	Bilmiyor
(158)	1 Türkiye	1	2	3	4
(159)	2 Avrupa Birliği	1	2	3	4

EB65.1 QA14

QA6 Size belirli kurumlara ne kadar güvendiğinizi sormak istiyorum. Size okuyacağım her bir kuruma güvenme eğiliminde olup olmadığınızı belirtir misiniz?

	OKUYUNUZ	Güvenme eğilimindeyim	Güvenmeme eğilimindeyim	Bilmiyor
(160)	1 Yazılı Basın	1	2	3
(161)	2 Radyolar	1	2	3
(162)	3 Televizyon Kanalları	1	2	3
(163)	4 İnternet	1	2	3
(164)	5 Türk Adalet ve Yargı sistemi	1	2	3
(165)	6 Polis	1	2	3
(166)	7 Ordu	1	2	3
(167)	8 Dini Kurumlar	1	2	3
(168)	9 Sendikalar	1	2	3
(169)	10 Siyasi partiler	1	2	3
(170)	11 Türk Hükümeti	1	2	3
(171)	12 Türkiye Büyük Millet Meclisi	1	2	3
(172)	13 Avrupa Birliği	1	2	3
(173)	14 Birleşmiş Milletler	1	2	3
(174)	15 Tüketici dernekleri	1	2	3

EB65.2 QA10 (items 5, 11-14) - EB64.2 QA7 (items 1-3, 6-10)

QA7b Genel olarak düşündüğünüzde Türkiye’nin Avrupa Birliği üyeliği?

ANKETÖR DİKKAT!!! ŞIKLARI OKUYUNUZ. TEK CEVAP ALINIZ

	(183)
İyi bir şey mi olur	1
Kötü bir şey mi olur	2
Ne iyi ne kötü bir şey mi olur	3
Bilmiyor	4

EB65.2 QA11b

QA8b	Herşeyi göz önünde bulundurduğunuzda, Türkiye Avrupa Birliği'ne üye olmakla fayda sağlar mı yoksa sağlamaz mı?
------	--

(184)

Evet, fayda sağlar	1
Hayır, fayda sağlamaz	2
Bilmiyor	3

EB65.2 QA12b

QA9b	İnsanlar, Türkiye'nin Avrupa Birliği'ne ait olmasının avantaj ve dezavantajları konusunda hemfikir değiller. Şimdi size bazı konular okuyacağım; lütfen her biri için, sizce Türkiye'nin Avrupa Birliği'nde olmasının, bu konu üzerindeki etkisi çok mu iyi, biraz mı iyi, biraz mı kötü yoksa çok mu kötü olurdu, söyler misiniz?
------	--

SKALA KARTINI GÖSTERİN - HER KOLON İÇİN TEK CEVAP ALIN

	ANKETÖR DİKKAT!!! LÜTFEN ŞIKLARI OKUYUNUZ. TEK CEVAP ALINIZ	Çok iyi bir etkisi olurdu	Biraz iyi bir etkisi olurdu	Biraz kötü bir etkisi olurdu	Çok kötü bir etkisi olurdu	Bilmiyor
--	--	---------------------------------	-----------------------------------	------------------------------------	----------------------------------	----------

(185)	1	Ülkemizin güvenliği	1	2	3	4	5
(186)	2	Ekonomimiz	1	2	3	4	5
(187)	3	Yaşam standardımız	1	2	3	4	5
(188)	4	Tarımımız	1	2	3	4	5
(189)	5	Dünya'daki etkimiz	1	2	3	4	5
(190)	6	Ülkemizdeki istihdam	1	2	3	4	5

EB64.2 QA10b TREND MODIFIED

HERKESE SORULACAK

QA10	Genel olarak, Avrupa Birliği'nin sizin gözünüzdeki imajı, çok mu olumlu, biraz mı olumlu, ne olumlu ne olumsuz mu, biraz mı olumsuz, yoksa çok mu olumsuz?
------	--

(191)

Çok olumlu	1
Biraz olumlu	2
Ne olumlu ne olumsuz	3
Biraz olumsuz	4
Çok olumsuz	5
Bilmiyor	6

EB65.2 QA13

QA11	Siz kendiniz, Avrupa siyasi birliğine doğru bir gelişmeden yana mısınız yoksa buna karşı mısınız?
------	---

(192)

Yanayım	1
Karşıyım	2
Bilmiyorum	3

EB64.2 QA12

QA12	Size okuyacağım her bir ifadeye katılma eğiliminde olup olmadığınızı belirtebilir misiniz?
------	--

	ANKETÖR DİKKAT!!! LÜTFEN ŞIKLARI OKUYUNUZ. TEK CEVAP ALINIZ	Katılma Eğilimindeyim	Katılmama Eğilimindeyim	Bilmiyorum
--	---	-----------------------	-------------------------	------------

(193)

(194)

(195)

1	Benim fikirlerim Avrupa Birliği'nde dikkate alınacaktır	1	2	3
2	Avrupa Birliği'nin nasıl işlediğini anlıyorum	1	2	3
3	Kendimi Avrupa meselelerine ile çok ilgili hissediyorum	1	2	3

EB64.2 QA15 - EB64.2 QA16 TREND MODIFIED (ITEM 3)

QA13a	Size göre Avrupa'nın şu anki yapılanma hızı nedir? Lütfen elinizdeki 1'den 7'ye kadar olan ölçeğe bakarak söyler misiniz? Bu ölçeğe, 1 NUMARA "hali hazırda askıda" olduğunu , 7 NUMARA "olabildiğince hızlı yapıldığını" ifade etmektedir. Avrupa'nın şu anki yapılanma hızı ile ilgili sizin düşüncenizi en iyi açıklayan numarayı seçebilir misiniz?
-------	---

QA13b	Hangisi sizin istediğiniz yapılanma hızını en iyi açıklar?
-------	--

DIKKAT!! KART GÖSTERİNİZ

(196)

(197)

OKUYUN [TEK CEVAP]	QA13a Şu anki	QA13b Sizin isteğiniz
Hali hazırda askıda	1	1
	2	2
	3	3
	4	4
	5	5
	6	6
Olabildiğince hızlı	7	7
Bilmiyorum	8	8

EB64.2 QA17a&b

QA14	1'in 'hiçbir şey bilmiyorum' ve 10'un 'çok şey biliyorum' anlamına geldiğini düşünerek, Avrupa Birliği, politikaları ve kurumları hakkında ne kadar bilgi sahibi olduğunuzu düşünüyorsunuz?
------	---

ANKETÖR DİKKAT!!! KART GÖSTERİNİZ. TEK CEVAP ALINIZ.

(198-199)

Hiçbir şey bilmiyorum					Çok şey biliyorum				
1	2	3	4	5	6	7	8	9	10

Bilmiyor

11

EB65.2 QA19

QA15	Avrupa Birliği, Avrupa Birliği Politikaları ve Avrupa Birliği Kurumları hakkında bilgi arıyor musunuz?
------	--

KART GÖSTERİN - ŞIKLARI OKUYUN - TEK CEVAP ALIN

(200)

Sıkça	1
Bazen	2
Nadiren	3
Hiçbir zaman	4
Bilmiyor	5

NEW

QA16	Avrupa Birliği, Avrupa Birliği Politikaları ve Avrupa Birliği Kurumları hakkında bilgi bulmak sizin için kolay mı zor mu?
------	---

KART GÖSTERİN - ŞIKLARI OKUYUN - TEK CEVAP ALIN

(201)

Çok kolay	1
Oldukça kolay	2
Oldukça zor	3
Çok zor	4
Bilmiyor	5

NEW

QA17	Avrupa Birliği Kurumlarının yayınlanmamış belgelerine erişimi talep etme hakkınız olduğunu biliyor muydunuz?
------	--

(202)

Evet	1
Hayır	2
NEW	

QA18	Bu görüşme öncesini düşündüğünüzde, size okuyacağım uluslararası kurumlardan hangilerini duydunuz?
------	--

	OKUYUNUZ. HER KURUM İÇİN TEK CEVAP ALINIZ	Duydum	Duymadım	Bilmiyor
--	---	--------	----------	----------

(203)	1	Avrupa Parlamentosu	1	2	3
(204)	2	Avrupa Komisyonu	1	2	3
(205)	3	Avrupa Birliği Konseyi	1	2	3
(206)	4	Avrupa Topluluğu Adalet Divanı	1	2	3
(207)	5	Avrupa Ombudsmanı	1	2	3
(208)	6	Avrupa Merkez Bankası	1	2	3
(209)	7	Avrupa Birliği Mali Denetleme Kurulu	1	2	3
(210)	8	Avrupa Birliği Bölgeler Komitesi	1	2	3
(211)	9	Avrupa Birliği Sosyal ve Ekonomik Komitesi	1	2	3

EB65.2 QA23 (1-4, 6) - EB64.2 QA26 (5, 7-9)

QA19	Her biri için, güvenme eğiliminde olup olmadığınızı lütfen söyley misiniz?
------	--

	OKUYUNUZ.HER KURUM İÇİN TEK CEVAP ALINIZ	Güvenme eğilimindeyim	Güvenme eğiliminde değilim	Bilmiyor
--	--	-----------------------	----------------------------	----------

(212)	1	Avrupa Parlamentosu	1	2	3
(213)	2	Avrupa Komisyonu	1	2	3
(214)	3	Avrupa Birliği Konseyi	1	2	3
(215)	4	Avrupa Topluluğu Adalet Divanı	1	2	3
(216)	5	Avrupa Ombudsmanı	1	2	3
(217)	6	Avrupa Merkez Bankası	1	2	3
(218)	7	Avrupa Birliği Mali Denetleme Kurulu	1	2	3
(219)	8	Avrupa Birliği Bölgeler Komitesi	1	2	3
(220)	9	Avrupa Birliği Sosyal ve Ekonomik Komitesi	1	2	3

EB65.2 QA25 (ITEMS 1-4, 6) - EB64.2 QA27 (ITEMS 5, 7-9)

QA20	Avrupa Birliği ile ilgili şimdi okuyacağım ifadelerin sizce doğru mu yanlış mı olduğunu söyley misiniz?
------	---

	OKUYUNUZ. HER İFADE İÇİN TEK CEVAP ALINIZ	Doğru	Yanlış	Bilmiyor
--	---	-------	--------	----------

(221)	1	Avrupa Birliği 15 üye ülkeden oluşmaktadır	1	2	3
(222)	2	Avrupa Parlamentosu üyeleri doğrudan Avrupa Birliği vatandaşları tarafından seçilmektedir	1	2	3
(223)	3	Altı ayda bir, Avrupa Birliği başkanlığını, farklı bir üye devlet devralır	1	2	3

EB65.2 QA26 TREND MODIFIED

HERKESE SORULACAK

QA23	Şu anda Türkiye'nin karşı karşıya olduğu en önemli iki sorun sizce nelerdir?
------	--

ANKETÖR DİKKAT ! KART GÖSTERİNİZ VE İFADELERİ TEK TEK OKUYUNUZ EN FAZLA İKİ CEVAP ALABİLİRSİNİZ

(252-267)

Suç	1,
Ekonomik durum	2,
Fiyatların yükselmesi / Enflasyon	3,
Vergilendirme	4,
İşsizlik	5,
Terör	6,
Savunma / Dış ilişkiler	7,
İskan	8,
Göç	9,
Sağlık hizmeti sistemi	10,
Eğitim sistemi	11,
Emeklilik / Emekli maaşları	12,
Çevreyi koruma	13,
Enerji ile ilgili meseleler	14,
Diğer (Anketör Dikkat! Bu şıkkı okumayınız)	15,
Bilmiyor	16,

EB65.2 QA28a TREND MODIFIED

QA24	Elinizdeki kartta yer alan her bir konu için, sizce Türkiye'nin üyeliği gerçekleştiğinde verilecek kararların, yalnızca Türk hükümeti tarafından mı yoksa ortaklaşa Avrupa Birliği bünyesinde mi verilmesi gerekir?
------	---

	OKUYUNUZ - ROTASYON UYGULAYIN	Türk hükümeti	Avrupa Birliği içinde ortaklaşa	Bilmiyor
--	-------------------------------	---------------	---------------------------------	----------

(268)	1	Suçla mücadele	1	2	3
(269)	2	Vergilendirme	1	2	3
(270)	3	İşsizlikle mücadele	1	2	3
(271)	4	Terörle mücadele	1	2	3
(272)	5	Savunma ve dış ilişkiler	1	2	3
(273)	6	Göç	1	2	3
(274)	7	Eğitim sistemi	1	2	3
(275)	8	Emekli maaşları	1	2	3
(276)	9	Çevreyi koruma	1	2	3
(277)	10	Sağlık ve sosyal refah	1	2	3
(278)	11	Tarım ve balıkçılık	1	2	3
(279)	12	Tüketicinin korunması	1	2	3
(280)	13	Bilimsel ve teknolojik araştırma	1	2	3
(281)	14	Ekonomik zorluk yaşayan bölgeler için destek	1	2	3
(282)	15	Enerji	1	2	3
(283)	16	Rekabet	1	2	3

EB64.2 Q31 TREND MODIFIED

QA25	Size okuyacağım her bir ifade için düşünceniz nedir? Her bir ifade için “destekliyorum” ya da “karşıyım” şeklinde fikrinizi söyler misiniz?
------	---

	OKUYUNUZ - ROTASYON UYGULAYIN	Destekliyorum	Karşıyım	Bilmiyorum
--	-------------------------------	---------------	----------	------------

(284)	1	Tek para birimi olarak Euro'nun kullanıldığı bir Avrupa Parasal Birliği	1	2	3
(285)	2	Diğer ülkelere karşı Avrupa Birliği üyesi ülkeler arasında ortak bir dış politika	1	2	3
(286)	3	Avrupa Birliği üyesi ülkeler arasında ortak bir savunma ve güvenlik politikası	1	2	3
(287)	4	Avrupa Birliği'nin gelecek yıllarda başka ülkeleri de içine alarak genişlemesi	1	2	3
(288)	5	Avrupa Birliği için bir anayasa	1	2	3
(289)	6	Avrupa'nın yapılanma hızının bir grup ülkede diğer ülkelere göre daha hızlı olması	1	2	3

EB65.2 QA30

QA26	Okuyacağım uygulama listesinden Avrupa Birliği'nin öncelikli olarak takip etmesi gereken 3 uygulamanın sizce hangileri olduğunu söyleyebilir misiniz?
------	---

ANKETÖR DİKKAT!!! LÜTFEN KART GÖSTERİN, ŞIKLARI OKUYUN. EN FAZLA 3 CEVAP ALABİLİRSİNİZ

	(290-307)
Yeni üyelere kapıların açılması (A)	1,
Avrupa Birliği için yeni bir genişlemenin hazırlanması (B)	2,
Avrupa vatandaşları ile yakınlaşmak, örneğin Avrupa Birliği, izlediği politikalar ve kurumları hakkında daha fazla bilgilendirme	3,
Avrupa ortak para birimi, EURO'nun başarıyla hayata geçirilmesi	4,
Yoksulluk ve sosyal dışlanma ile mücadele edilmesi	5,
Çevrenin korunması	6,
Tüketicilerin korunması ve ürünlerin kalitesinin garanti altına alınması	7,
İşsizlikle mücadele	8,
Avrupa Birliği kurumlarının ve işleyişlerinin yeniden düzenlenmesi	9,
(Grup A) Organize suç ve ve uyuşturucu madde kaçakçılığıyla mücadele	10,
(Grup B) Organize suçla mücadele	11,
Avrupa Birliği'nin politik ve diplomatik öneminin tüm dünyaya kabul ettirilmesi	12,
Avrupa'da barış ve güvenliğin korunması	13,
Birey haklarının ve Avrupa'da demokrasi prensiplerine saygının garanti altına alınması	14,
Terör ile mücadele	15,
Yasadışı göç ile mücadele	16,
Diğer (Anketör Dikkat! Bu şıkkı okumayın)	17,
Bilmiyor / Cevap Yok	18,

EB65.2 QA31 TREND MODIFIED

QA27	Sizce, Avrupa savunma politikasını ilgilendiren kararlar milli hükümetler tarafından mı, NATO tarafından mı, yoksa Avrupa Birliği tarafından mı verilmelidir?
------	---

TEK CEVAP ALIN

(308)

Milli hükümetler	1
NATO	2
Avrupa Birliği	3
Diğer (Anketör dikkat! Bu şıkkı okumayın) YAZINIZ.....	4
Bilmiyor	5

EB64.2 QA35

QA28	Avrupa Birliği bütçesinin en fazla aşağıdakilerden hangisine harcadığını düşünüyorsunuz?
------	--

ANKETÖR DİKKAT!!! LÜTFEN KART GÖSTERİN, ŞIKLARI OKUYUN. TEK CEVAP ALIN

(309)

İstihdam ve sosyal işler	1
Tarım	2
Bilimsel araştırma	3
Bölgesel yardım	4
Dış politika ve Avrupa Birliği dışındaki ülkelere yardım	5
İdari giderler ve personel giderleri, yapılar	6
Diğer(Anketör Dikkat! Bu şıkkı okumayınız)	7
Bilmiyor	8

EB64.2 QA37

QA29a	Sizce, Amerika Birleşik Devletleri'nin aşağıdaki konularda oynamaya eğilimli olduğu rol olumlu mu, ne olumlu ne olumsuz mu ya da olumsuz mu?
-------	--

	OKUYUNUZ	Olumlu	Olumsuz	Ne olumlu ne olumsuz	Bilmiyor
--	----------	--------	---------	----------------------	----------

(310)	1	Dünyada barış	1	2	3	4
(311)	2	Terörle mücadele	1	2	3	4
(312)	3	Dünya ekonomisinin büyümesi	1	2	3	4
(313)	4	Dünyadaki yoksulluğa karşı mücadele	1	2	3	4
(314)	5	Çevrenin korunması	1	2	3	4

EB64.2 QA38a

QA29b	Sizce, Avrupa Birliği aşağıdaki konularda olumlu bir rol mü, ne olumlu ne olumsuz bir rol mü yoksa olumsuz bir rol mü oynamaya eğilimli?
-------	--

	OKUYUNUZ	Olumlu	Olumsuz	Ne olumlu ne olumsuz	Bilmiyor
--	----------	--------	---------	----------------------	----------

(315)	1	Dünyada barış	1	2	3	4
(316)	2	Terörle mücadele	1	2	3	4
(317)	3	Dünya ekonomisinin büyümesi	1	2	3	4
(318)	4	Dünyadaki yoksulluğa karşı mücadele	1	2	3	4
(319)	5	Çevrenin korunması	1	2	3	4

EB64.2 QA38b

QA30	Kendinizi, hiç, yalnızca Türk* değil aynı zamanda Avrupalı olarak düşündüğünüz oluyor mu? Bu sıkça mı, bazen mi oluyor yoksa hiç mi olmuyor?
------	--

*ANKETÖR DIKKAT!! SORU 1’de BELİRTİLMİŞ OLAN MİLLİYET SORGULANACAK. TEK CEVAP ALINIZ

	(320)
Sıkça	1
Bazen	2
Hiç	3
Bilmiyor	4

EB64.2 QA39

QA31	(.....) olmaktan ne derece gurur duyduğunuzu, çok gurur duyuyorum, biraz gurur duyuyorum, pek gurur duymuyorum veya hiç gurur duymuyorum ifadelerini kullanarak belirtir misiniz?
------	---

ANKETÖR DIKKAT!! SORU 1’de BELİRTİLMİŞ OLAN MİLLİYET SORGULANACAK. TEK CEVAP ALINIZ

	(321)
Çok gurur duyuyorum	1
Biraz gurur duyuyorum	2
Pek gurur duymuyorum	3
Hiç gurur duymuyorum	4
Bilmiyor	5

EB64.2 QA41

QA32	Peki, Avrupalı olmaktan ne derece gurur duyduğunuzu, çok gurur duyuyorum, biraz gurur duyuyorum, pek gurur duymuyorum veya hiç gurur duymuyorum ifadelerini kullanarak belirtir misiniz?
------	--

TEK CEVAP ALINIZ

(322)

Çok gurur duyuyorum	1
Biraz gurur duyuyorum	2
Pek gurur duymuyorum	3
Hiç gurur duymuyorum	4
Kendimi Avrupalı hissetmiyorum	5
Bilmiyor	6

EB64.2 QA42

QA33	Şimdi okuyacağım her bir ülkenin gelecekte Avrupa Birliği'nin parçası olmasından yana mı olurdunuz, buna karşı mı çıkardınız?
------	---

ROTASYON UYGULAYIN

	ŞIKLARI OKUYUN	Yana olurdum	Karşı çıkardım	Bilmiyor
--	----------------	--------------	----------------	----------

(323)	1	İsviçre	1	2	3
(324)	2	Norveç	1	2	3
(325)	3	Bosna Hersek	1	2	3
(326)	4	Hırvatistan	1	2	3
(327)	5	Eski Yugoslav Makedonya Cumhuriyeti	1	2	3
(328)	6	Sırbistan	1	2	3
(329)	7	Karadağ	1	2	3
(330)	8	İzlanda	1	2	3
(331)	9	Arnavutluk	1	2	3
(332)	10	Bulgaristan	1	2	3
(333)	11	Romanya	1	2	3
(334)	12	Ukrayna	1	2	3
(335)	13	Türkiye	1	2	3

EB64.2 QA44 TREND MODIFIED

QA34	Şimdi okuyacağım her bir ifadeye ne derece katıldığınızı "kesinlikle katılıyorum", "katılma eğilimindeyim", "katılmama eğilimindeyim", "kesinlikle katılmıyorum" ifadelerini kullanarak belirtir misiniz?
------	---

KART GÖSTERİN

		Kesinlikle katılıyorum	Katılma eğilimindeyim	Katılmama eğilimindeyim	Kesinlikle katılmıyorum	Bilmiyor
(336)	1 Türkiye, coğrafyasıyla kısmen Avrupa'ya mensuptur	1	2	3	4	5
(337)	2 Türkiye, tarihiyle kısmen Avrupa'ya mensuptur	1	2	3	4	5
(338)	3 Türkiye'nin Avrupa Birliği'ne girmesi bu bölgedeki güvenliği arttıracaktır	1	2	3	4	5
(339)	4 Türkiye ile Avrupa Birliği üye ülkeleri arasındaki kültürel farklılıklar, Türkiye'nin Avrupa Birliği'ne katılımına müsaade edemeyecek kadar belirgindir	1	2	3	4	5
(340)	5 Türkiye'nin katılımı yaşanmakta olan Avrupa nüfusunun gençleşmesine yardım edecektir	1	2	3	4	5
(341)	6 Türkiye'nin katılımı, Avrupa Birliği'ndeki daha gelişmiş ülkelere göçü teşvik riski taşımaktadır	1	2	3	4	5
(342)	7 Türkiye'nin, 10 yıl gibi bir zamanda, Avrupa Birliği'ne katılmak için, İnsan Haklarına muntazam olarak uyması gerekmektedir	1	2	3	4	5
(343)	8 Türkiye'nin, 10 yıl gibi bir zamanda, Avrupa Birliği'ne katılmak için, ekonomisinin durumunu belirgin şekilde düzeltmesi gerekmektedir	1	2	3	4	5

EB64.2 QA45 TREND MODIFIED

QA35	Bildiğiniz kadarıyla, Avrupa Anayasası'ndan yana mısınız yoksa Avrupa Anayayasası'na karşı mısınız?
------	---

ŞIKLARI OKUYUN - TEK CEVAP ALIN

	(344)
Tamamiyle yanayım	1
Oldukça yanayım	2
Oldukça karşıyım	3
Tamamiyle karşıyım	4
Bilmiyorum	5

EB65.2 QB2 FILTER MODIFIED

HERKESE SORULACAK

QA36	Şimdi okuyacağım her bir ifadeye ne derece katıldığınızı "kesinlikle katılıyorum", "katılma eğilimindeyim", "katılmama eğilimindeyim", "kesinlikle katılmıyorum" yanıtlarını kullanarak belirtir misiniz? Tüm üye ülkeler, Avrupa için bir Anayasa oluşturulmasını öngören anlaşmayı kabul ederlerse, bu, Avrupa Birliği'ni
------	--

HER İFADE İÇİN TEK CEVAP ALIN

	ŞIKLARI OKUYUN	Kesinlikle katılıyorum	Katılma eğilimindeyim	Katılmama eğilimindeyim	Kesinlikle katılmıyorum	Bilmiyorum
--	----------------	------------------------	-----------------------	-------------------------	-------------------------	------------

(345)	1	Daha demokratik hale getirir	1	2	3	4	5
(346)	2	Daha verimli hale getirir	1	2	3	4	5
(347)	3	Daha şeffaf hale getirir	1	2	3	4	5
(348)	4	Dünyada daha güçlü hale getirir	1	2	3	4	5
(349)	5	Ekonomik açıdan daha rekabetçi hale getirir	1	2	3	4	5
(350)	6	Daha sosyal bir hale getirir	1	2	3	4	5

EB65.2 QB3 (ITEMS 1-3) EB65.2 QB4 (ITEMS 4-6)

HERKESE SORULACAK

QA38	Şimdi okuyacağım ifadelerden hangisi sizin görüşünüzü en iyi şekilde tanımlamaktadır?
------	---

ŞIKLARI OKUYUN - TEK CEVAP ALIN

(352)

Avrupa Kurumlarının iyi çalışmasını garanti etmek için bir Avrupa Anayasası gereklidir	1
Avrupa Kurumlarının iyi çalışmasını garanti etmek için bir Avrupa Anayasası gerekli değildir	2
Bilmiyor	3

EB64.2 QA50

QA39	Şimdi okuyacaklarımın her biri için, sizce Avrupa Birliği, Amerika Birleşik Devletleri'nden daha mı ileride, daha mı geride yoksa aynı seviyede mi?
------	---

KART GÖSTERİN - HER BİR İFADE İÇİN TEK CEVAP ALIN

	ŞIKLARI OKUYUN	İleride	Geride	Aynı seviyede	Bilmiyor
(353)	1 Bilimsel araştırma	1	2	3	4
(354)	2 Tıbbi araştırma	1	2	3	4
(355)	3 Çevrenin korunması	1	2	3	4
(356)	4 Teknolojik yenilikler	1	2	3	4
(357)	5 Sağlık sistemi	1	2	3	4
(358)	6 Eğitim	1	2	3	4
(359)	7 Sosyal eşitsizliklerle mücadele	1	2	3	4
(360)	8 İşsizlikle mücadele	1	2	3	4
(361)	9 Ayrımcılıkla mücadele	1	2	3	4
(362)	10 Şirket kuruluşları	1	2	3	4

EB64.2 QA53

QA40	Tek Pazar, nakliyat, telekomünikasyon hizmetleri, bankacılık ve sigorta hizmetleri gibi birçok alanda rekabeti arttırdı. Sizce genel olarak bunun etkisi...?
------	--

ŞIKLARI OKUYUN - TEK CEVAP ALIN

(363)

Çok mu olumlu?	1
Oldukça mı olumlu?	2
Oldukça mı olumsuz?	3
Çok mu olumsuz?	4
Ne olumlu ne olumsuz (OKUMAYIN)	5
Bilmiyor	6

EB64.2 QA54

QA41	On yıl öncesiyle kıyaslandığında, sizce, tek Pazar dolayısıyla, Türk firmalarının, uluslararası rekabet edebilirliği şimdi daha mı iyi, daha mı kötü, yoksa aynı mı?
------	--

SEÇENEKLERİ OKUYUN - TEK CEVAP ALIN

(364)

Daha iyi	1
Daha kötü	2
Aynı	3
Bilmiyor	4

QA43	Okuyacağım iki önermeden hangisi, küreselleşme ile ilgili görüşünüze daha yakındır?
------	---

SEÇENEKLERİ OKUYUN - TEK CEVAP ALIN

(372)

Küreselleşme, pazarların açılması sayesinde, Türk firmaları için iyi bir fırsat anlamına gelmektedir.	1
Küreselleşme, Türkiye'deki istihdam ve firmalar için tehdit anlamına gelmektedir.	2
Bilmiyor	3

EB65.1 QA17

QA44	Sizce küreselleşmenin, okuyacağım alanlarda, olumlu ya da olumsuz bir etkisi olup olmadığını söyler misiniz?
------	--

KART GÖSTERİN - HER BİR ÜLKE İÇİN TEK YANIT ALIN

ANKETÖR DİKKAT!!! LÜTFEN ŞIKLARI OKUYUNUZ. TEK CEVAP ALINIZ	Oldukça olumlu etki	Oldukça olumsuz etki	Bir etkisi olmaz	Bilmiyor
---	------------------------	-------------------------	------------------	----------

(373)	1	Ülkemizdeki ekonomik büyüme	1	2	3	4
(374)	2	Ülkeler arasında dayanışma	1	2	3	4
(375)	3	Bilimsel ve teknik gelişme	1	2	3	4
(376)	4	Dünya çapında demokrasi	1	2	3	4
(377)	5	Kamu hizmetlerindeki kalite	1	2	3	4
(378)	6	Ülkeler arasında farklılık	1	2	3	4
(379)	7	Ülkemizde istihdam	1	2	3	4
(380)	8	Çevre	1	2	3	4
(381)	9	Sağlık	1	2	3	4

NEW

QA45a SORU FORMUNUN A VERSİYONUNDA SORULACAKTIR - DİĞERLERİ İÇİN QA45b'YE GEÇİNİZ

QA45a	"Avrupa Birliği küreselleşmenin olumsuz etkilerinden korunmamıza yardımcı olmaktadır." ifadesine ne derece katıldığınızı ya da karşı olduğunuzu söyler misiniz ?
-------	--

ŞIKLARI OKUYUN - TEK CEVAP ALIN

(382)

Kesinlikle katılıyorum	1
Katılma eğilimindeyim	2
Katılmama eğilimindeyim	3
Kesinlikle katılmıyorum	4
Bilmiyor	5

EB64.2 QA56 FILTER + TREND MODIFIED

QA45b	" Avrupa Birliđi, Avrupa Vatandaşlarının küreselleşmenin olumlu etkilerinden daha iyi faydalanmasını sağlar." ifadesine ne derece katıldığınızı veya karşı olduğunuzu söyler misiniz ?
-------	--

SEÇENEKLERİ OKUYUN - TEK CEVAP ALIN

	(383)	
Kesinlikle katılıyorum		1
Katılma Eğilimindeyim		2
Katılmama Eğilimindeyim		3
Kesinlikle katılmıyorum		4
Bilmiyor		5

NEW

HERKESE SORULACAK

QA46	Avrupa Ekonomisi'nin performansını arttırmak için, şimdi okuyacaklarımdan hangisi ya da hangilerine öncelik verirdiniz?
------	---

ŞIKLARI OKUYUN - MAKSİMUM 3 CEVAP ALIN

	(384-391)	
Yasal çalışma süresini arttırmak		1,
Eğitimi ve mesleki öğretimi iyileştirmek		2,
Araştırma ve yeniliğe yatırım yapmak		3,
Şirketlerin kurulumunu kolaylaştırmak		4,
Enerjiyi daha verimli kullanmak		5,
Ulaşım altyapısına yatırım yapmak (karayolları, demiryolları, vb.)		6,
Diğer (Okumayın)		7,
Bilmiyor		8,

EB65.2 QC5

--

QA47	Okuyacağım her bir önerme için kesinlikle katılıyorum, katılma eğilimindeyim, katılmama eğilimindeyim ve kesinlikle katılmıyorum şeklinde cevap verebilir misiniz?						
SKALA KARTINI GÖSTERİN - HER İFADE İÇİN TEK CEVAP ALIN							
	ANKETÖR DİKKAT!!! LÜTFEN ŞIKLARI OKUYUNUZ. TEK CEVAP ALINIZ	Kesinlikle katılıyorum	Katılma Eğilimindeyim	Katılmama Eğilimindeyim	Kesinlikle katılmıyorum	Bilmiyor	
(392)	1	Devlet hayatlarımıza çok fazla müdahale ediyor	1	2	3	4	5
	2	Birey için daha az özgürlük anlamına gelse de, daha fazla eşitliğe ve adalete ihtiyacımız var	1	2	3	4	5
(393)	3	Bugünlerde fazlasıyla hoşgörü var. Suçlular daha sert cezalandırılmalı	1	2	3	4	5
(394)	4	Türkiye'de vatandaşlar politikaya daha etkin bir şekilde katılmalı	1	2	3	4	5
(395)	5	Göçmenler, Türkiye'ye çok fazla katkıda bulunuyorlar	1	2	3	4	5
(396)	6	(A grubu) Ekonomik büyüme, çevreyi etkilese bile, Türkiye için öncelik olmalı.	1	2	3	4	5
(397)	7	(B grubu) Çevreyi korumak, ekonomik büyümeyi etkilese bile Türkiye için öncelik olmalı.	1	2	3	4	5
(398)	8	Serbest rekabet, ekonomik refahın en iyi garantisidir.	1	2	3	4	5
(399)	9	Toplumumuzda dinin yeri çok önemlidir.	1	2	3	4	5
(400)	10	Marihuananın/kenevirin kişisel tüketiminin Avrupa'nın her yerinde yasallaştırılması	1	2	3	4	5
(401)	11	Eşcinsel evliliklere Avrupa'nın her yerinde yetki verilmesi	1	2	3	4	5
(402)	12	Eşcinsel çiftlerin evlat edinmesine Avrupa'nın her yerinde yetki verilmesi	1	2	3	4	5
(403)	13	Boş zamana, işten daha çok önem verilmeli	1	2	3	4	5
(404)							

	EB60.1 Q37 TREND MODIFIED
QA48a	Okuyacağım listede, hangi üç değer kişisel olarak sizin için en önemlileridir?

KART GÖSTERİN - SEÇENEKLERİ OKUYUN - EN FAZLA 3 CEVAP ALIN

(405-418)

Kanunun üstünlüğü	1,
İnsan hayatına saygı	2,
İnsan hakları	3,
Bireysel özgürlük	4,
Demokrasi	5,
Barış	6,
Eşitlik	7,
Dayanışma,diğerlerine destek	8,
Hoşgörü	9,
Din	10,
Kişisel tatmin	11,
Diğer kültürlere saygı	12,
Bunların hiçbirisi (Okumayın)	13,
Bilmiyor	14,

EB60.1 Q36a

QA48b	Okuyacağım hangi üç değer, Avrupa Birliği'ni en iyi şekilde temsil eder?
-------	--

KART GÖSTERİN - SEÇENEKLERİ OKUYUN - EN FAZLA 3 CEVAP ALIN

(419-432)

Kanunun üstünlüğü	1,
İnsan hayatına saygı	2,
İnsan hakları	3,
Bireysel özgürlük	4,
Demokrasi	5,
Barış	6,
Eşitlik	7,
Dayanışma,diğerlerine destek	8,
Hoşgörü	9,
Din	10,
Kişisel tatmin	11,
Diğer kültürlere saygı	12,
Bunların hiçbirisi (Okumayınız)	13,
Bilmiyor	14,

EB60.1 Q36b TREND SLIGHTLY MODIFIED

QA49	Size göre, paylaşılan değerler bakımından, Avrupa Birliği Üye Devletleri....?
------	---

SEÇENEKLERİ OKUYUN - TEK CEVAP ALIN

(433)

Birbirlerine çok mu yakındır?	1
Birbirlerine oldukça mı yakındır?	2
Birbirlerine oldukça mı uzaktır?	3
Birbirlerine çok mu uzaktır?	4
Bilmiyor	5

NEW

QA50	Okuyacaklarımdan hangi ikisinin, Avrupa'nın geleceği için en faydalı olacağını düşünüyorsunuz?
------	--

KART GÖSTERİN - SEÇENEKLERİ OKUYUN - EN FAZLA İKİ CEVAP ALIN

(434-442)

Ortak bir dil	1,
Avrupa Birliği dış sınırlarının iyi tanımlanmış olması	2,
Euro'nun tüm Avrupa Birliği Ülkelerine girmesi	3,
Karşılaştırılabilir yaşam standartları	4,
Ortak bir ordu	5,
Ortak bir anayasa	6,
Hiçbiri (OKUMAYINIZ)	7,
Diğer (OKUMAYINIZ - YAZINIZ)	8,
Bilmiyor	9,

EB65.1 QA11

QA51	Şimdi okuyacaklarımdan her biri ile ilgili mevcut durumu nasıl değerlendiriyorsunuz?
------	--

KART GÖSTERİN

	ŞIKLARI OKUYUN	Çok iyi	Oldukça iyi	Oldukça kötü	Çok kötü	Bilmiyor
--	----------------	---------	-------------	--------------	----------	----------

(443)	1	Türk Ekonomisi'nin durumu	1	2	3	4	5
(444)	2	Avrupa Ekonomisi'nin durumu	1	2	3	4	5
(445)	3	Türkiye'deki iş / istihdam durumu	1	2	3	4	5
(446)	4	Türkiye'de çevrenin durumu	1	2	3	4	5
(447)	5	Türkiye'de sosyal refahın durumu	1	2	3	4	5

EB63.4 QD1 TREND MODIFIED

QA52 ile çok mu ilgilisiniz, oldukça mı ilgilisiniz, çok ilgili değil misiniz, yoksa hiç mi ilgili değilsiniz?
------	---

HER SATIR İÇİN TEK CEVAP ALINIZ

	ANKETÖR DİKKAT!!! LÜTFEN ŞIKLARI OKUYUNUZ.	Çok ilgiliyim	Oldukça ilgiliyim	Çok ilgi değilim	Hiç ilgili değilim	Bilmiyor
--	--	------------------	----------------------	---------------------	--------------------	----------

(448)	1	İç meseleler	1	2	3	4	5
(449)	2	Avrupa meseleleri	1	2	3	4	5

EB65.1 QA24