

EUROBAROMETER 66

VEREJNÁ MIENKA V EURÓPSKEJ ÚNII

JESEŇ 2006

NÁRODNÁ SPRÁVA

SLOVENSKÁ REPUBLIKA

Tento výskum bol objednaný a koordinovaný Generálnym riaditeľstvom pre komunikáciu.

Táto správa bola vypracovaná pre Zastúpenie Európskej komisie v Slovenskej republike.

Tento dokument nereprezentuje stanovisko Európskej komisie.

Interpretácie a názory obsiahnuté v tejto správe reprezentujú výhradne pohľad autora.

Obsah

Úvod	3
1. Náklady obyvateľstva	4
1.1. Sociálno-ekonomická oblasť	4
1.2. Dôvera k inštitúciám	11
1.3. Postoj k členstvu v Európskej únii	14
1.4. Problémy Slovenska a očakávania od Európskej únie	17
2. Ekonomika a zamestnanosť	22
2.1. Vplyv členstva krajiny v Európskej únii	22
2.2. Ako zvýšiť výkonnosť európskej ekonomiky	26
2.3. Slovenská a európska ekonomika	28
3. Európska politická únia	30
3.1. Podpora Európskej politickej únie	30
3.2. Kompetencie Európskej politickej únie	31
3.3. Priority Európskej únie	36
3.4. Ústava Európskej únie	39
4. Rozšírenie	43
4.1. Podpora rozšíreniu všeobecne	43
4.2. Podpora vstupu jednotlivých krajín do Európskej únie	44
4.3. Turecko	47
5. Hodnoty európskych občanov	50
Záver	59
Špecifikácia výberovej vzorky	60
Dotazník	63

*Národnú správu o výsledkoch prieskumu verejnej mienky Eurobarometer č. 66
pre Zastúpenie Európskej komisie v Slovenskej republike vypracoval Ivan Kuhn.*

Úvod

Prieskum verejnej mienky Eurobarometer sa v členských krajinách Európskej únie organizuje od roku 1973. Dvakrát ročne sa realizuje tzv. Štandardný Eurobarometer, ktorý sa týka širokého spektra otázok súvisiacich s európskou integráciou. Okrem neho sa realizujú aj špeciálne Eurobarometre, venujúce sa špecifickým témam a tzv. flešové Eurobarometre, ktoré sa venujú vysoko aktuálnym témam.

Štandardný Eurobarometer č. 66 bol piaty v poradí od vstupu Slovenska do Európskej únie a prvým od nástupu novej vlády, ktorá vzišla z parlamentných volieb uskutočnených v júni 2006. Práve zmena vlády a očakávania z tejto zmeny vyplývajúce mohli byť najvýznamnejšími faktormi, ktoré mohli ovplyvniť názory respondentov na niektoré otázky. To sa mohlo týkať predovšetkým otázok týkajúcich sa hodnotenia súčasnej ekonomickej situácie respondentov a ich očakávaní do budúcnosti ako aj dôvery v domáce inštitúcie.

Zber dát v rámci dvadsiatich piatich členských krajín Európskej únie, dvoch pristupujúcich krajín (Bulharsko a Rumunsko) a dvoch kandidátskych krajín (Chorvátsko a Turecko) sa realizoval v období od 6. septembra do 10. októbra 2006. Zabezpečovalo ho konzorcium TNS Opinion & Social pozostávajúce z firiem Taylor Nelson Sofres a EOS Gallup Europe. Prieskum sa realizoval na reprezentatívnych vzorkách obyvateľov starších ako 15 rokov.* Na Slovensku prieskum uskutočnila v období od 13. do 26. septembra spoločnosť TNS AISA Slovensko na vzorke 1023 respondentov.

V texte a grafoch sú použité nasledujúce skratky:

EÚ	Európska únia
EÚ25	označuje skupinu 25 krajín, ktoré boli v čase realizácie prieskumu členskými krajinami EÚ
EPÚ	Európska politická únia
SR	Slovenská republika
EK	Európska komisia
EP	Európsky parlament
FYROM	Bývalá juhoslovenská republika Macedónsko (Former Yugoslav Republic Of Macedonia)
tcc	Turecká komunita na Cypre (Turkish Cypriot Community) – územie Cyperskej republiky, ktoré nie je pod kontrolou vlády Cyperskej republiky
HDP	hrubý domáci produkt

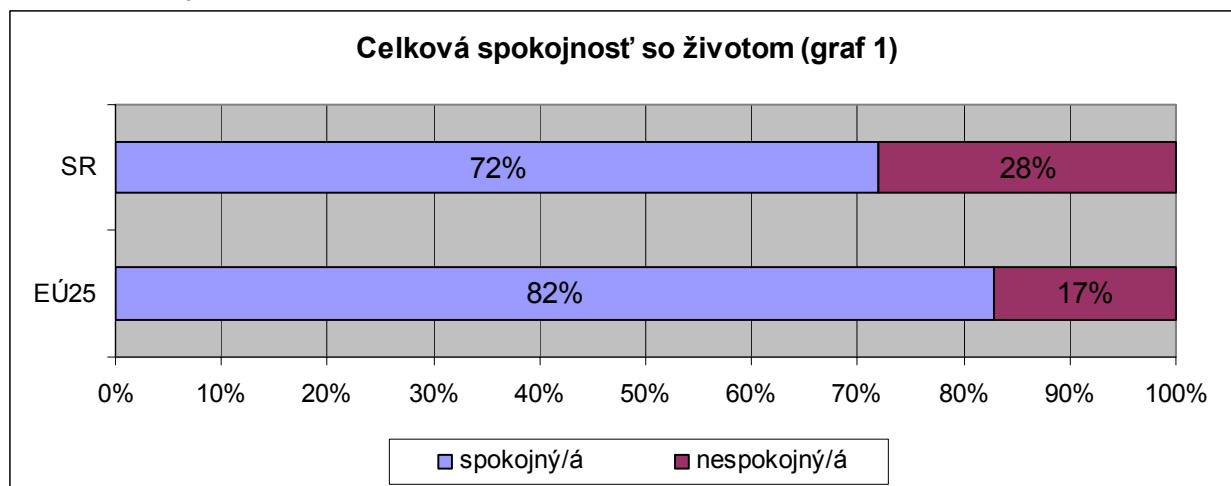
* Pre grafy a tabuľky boli použité odlišné metódy zaokrúhľovania, následkom čoho sa súčty jednotlivých hodnôt môžu odlišovať od celkovej hodnoty o jeden percentuálny bod.

1. Náklady obyvateľstva

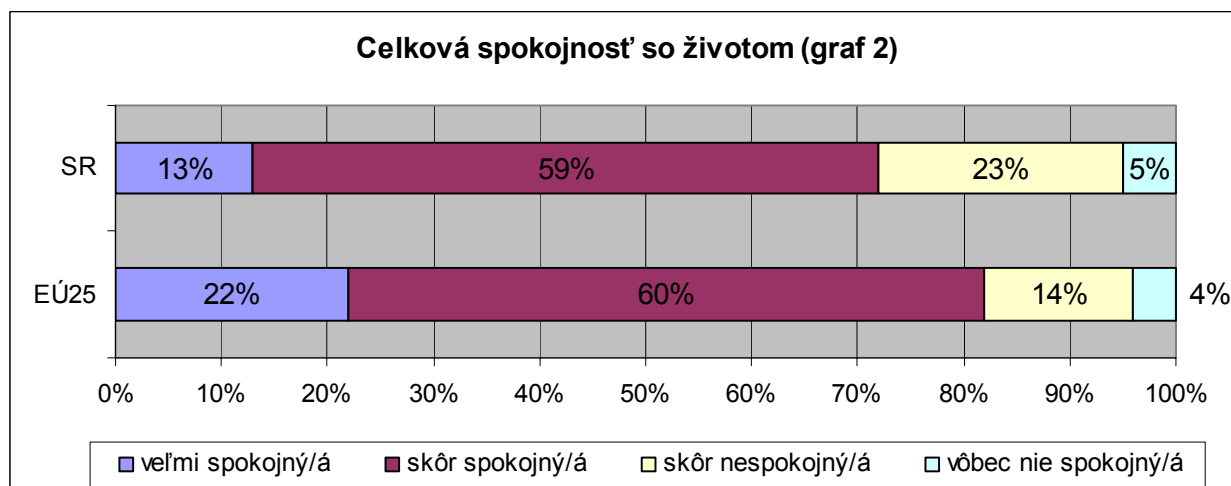
1.1. Sociálno-ekonomická oblasť

Podobne ako v predchádzajúcich prieskumoch verejnej mienky aj na jeseň roku 2006 bola úroveň celkovej spokojnosti s životom na Slovensku nižšia ako v celoeurópskom priemere. Zatiaľ čo na Slovensku bolo veľmi spokojných alebo skôr spokojných 72% respondentov, v rámci EÚ25 to bolo až 82%.

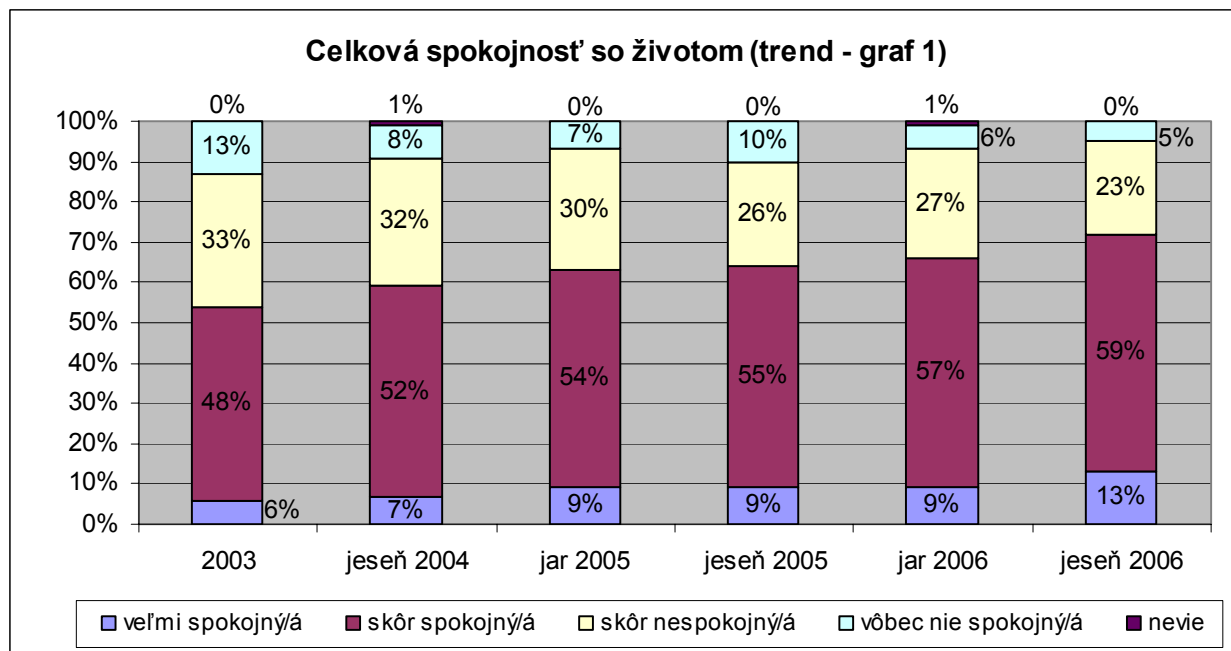
Otázka: Celkovo ste veľmi spokojný(á), skôr spokojný(á), nie veľmi spokojný(á), vôbec nie spokojný(á) so životom, ktorý vediete?



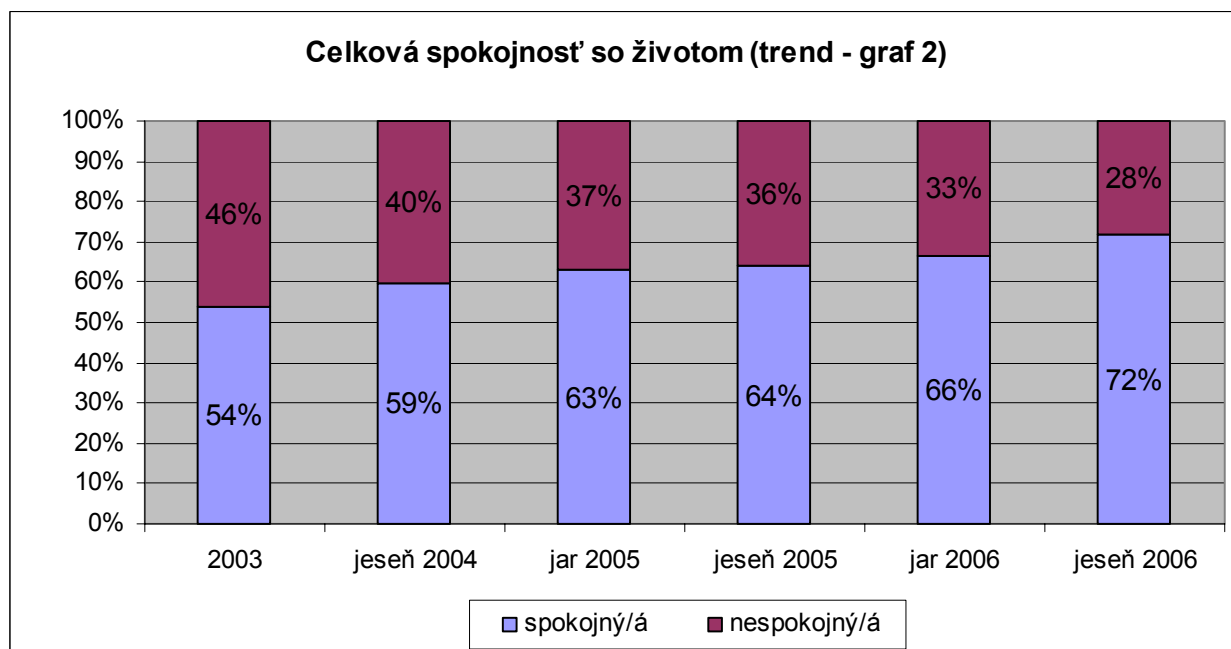
Najväčší rozdiel bol pritom v kategórii veľmi spokojný/á, s ktorou sa stotožnilo o 9 percentuálnych bodov viac respondentov z EÚ25 ako respondentov zo Slovenskej republiky a v kategórii skôr nespokojný/á, s ktorou sa naopak stotožnilo o 9 percentuálnych bodov menej respondentov z európskej dvadsaťpäťky ako slovenských respondentov. Naopak v kategóriách skôr spokojný/á a vôbec nie spokojný/á sa názory slovenských respondentov nijako neodlišujú od celoeurópskeho priemeru.



Napriek pretrvávajúcejšej menšej spokojnosti občanov Slovenskej republiky so svojim životom, v porovnaní s úrovňou v krajinách EÚ25, môžeme na Slovensku od roku 2003 pozorovať kontinuálny rast spokojnosti.

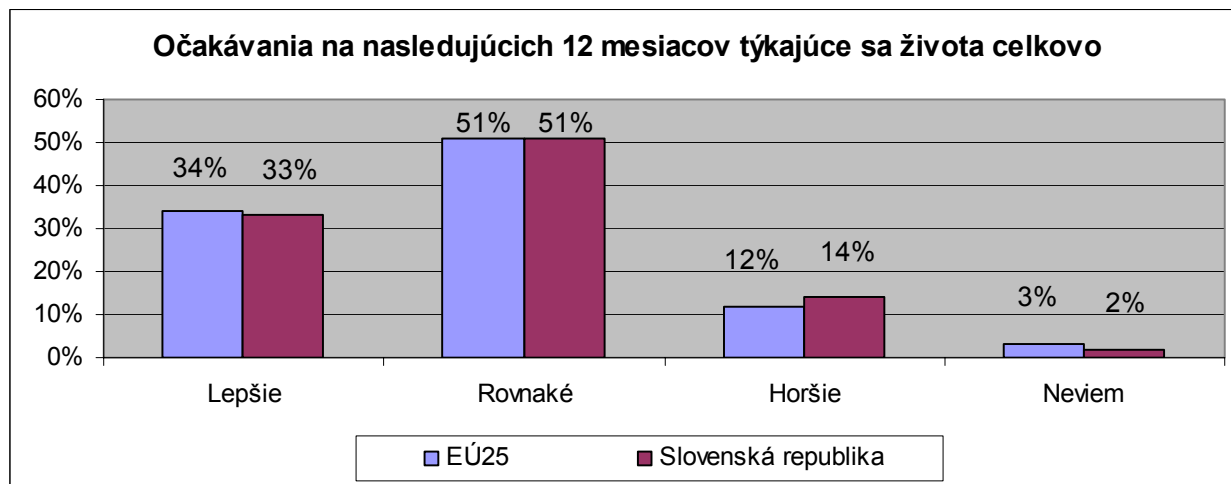


Tento trend sa potvrdil aj v prieskume realizovanom na jeseň roku 2006, keď v porovnaní s prieskumom uskutočneným na jar 2006 došlo k nárastu počtu spokojných občanov o 6 percentuálnych bodov, čím sa výrazne prekročil nárast pozorovaný v polročných intervaloch od jesene 2004.

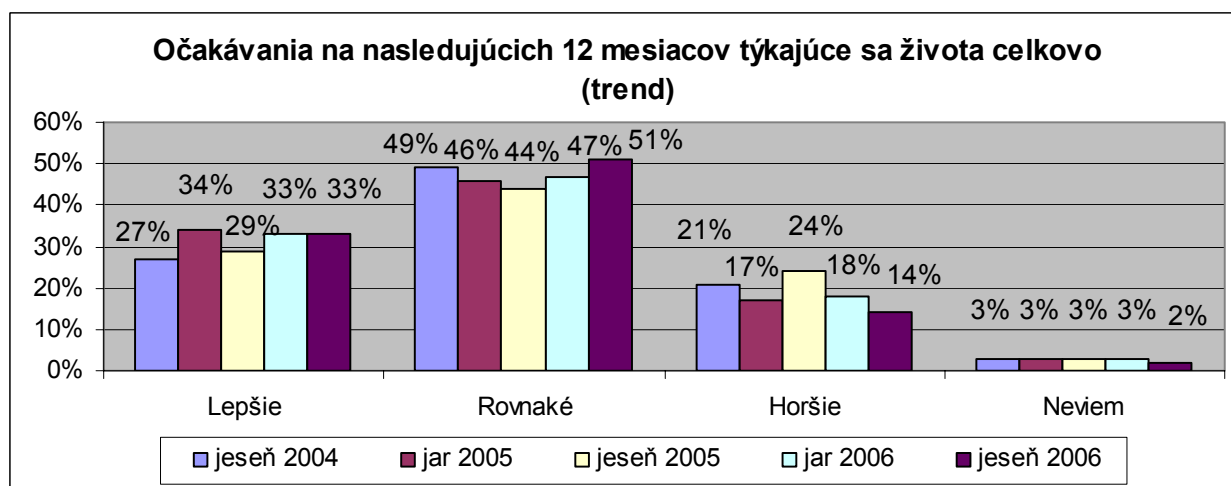


Zatiaľ čo v hodnotení spokojnosti so svojim životom sú slovenskí občania výrazne pod celoeurópskym priemerom, v prípade očakávaní na nasledujúcich 12 mesiacov týkajúcich sa ich života celkovo sa názory Slovákov takmer vôbec neodlišujú od názorov občanov v EÚ25. Viac ako polovica občanov neočakáva žiadnu zmenu, tretina očakáva zmenu k lepšiemu a iba 14% očakáva zmenu k horšiemu.

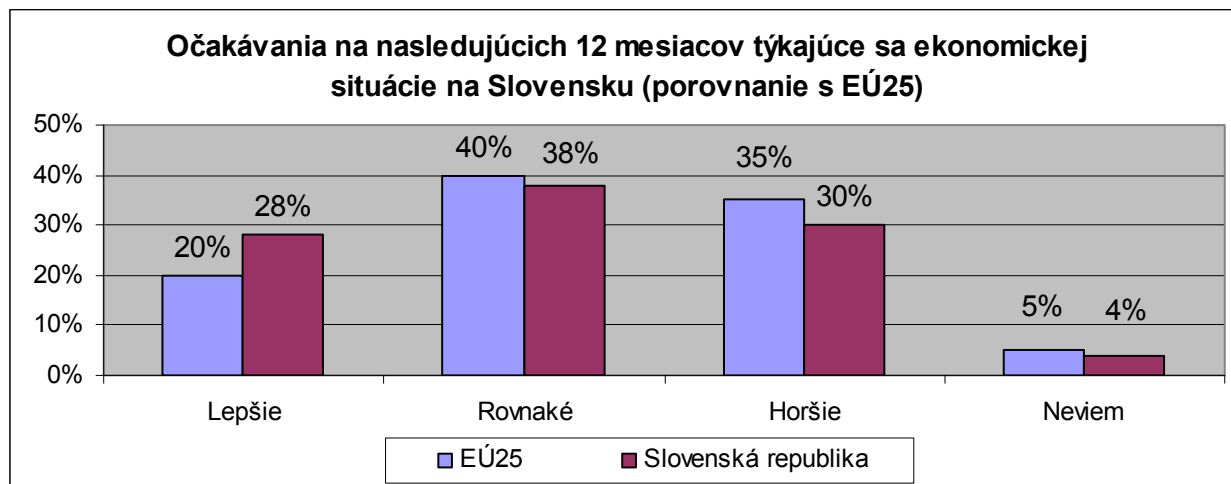
Otázka: Aké sú Vaše očakávania pre nasledujúcich 12 mesiacov, bude nasledujúcich 12 mesiacov lepších, horších alebo rovnakých, čo sa týka vášho života celkovo?



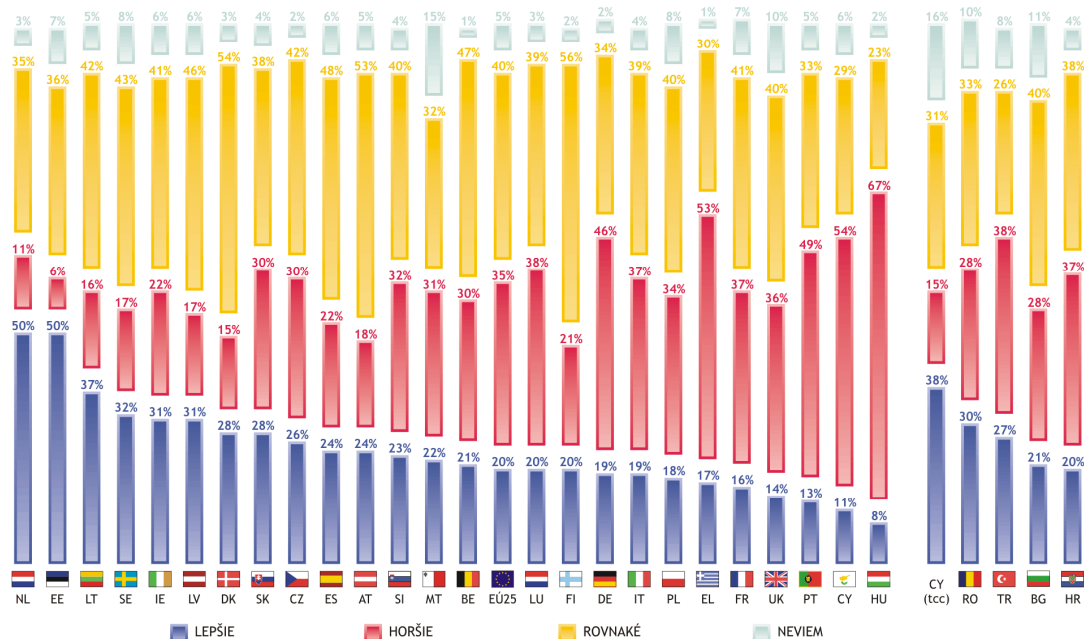
V prípade očakávaní týkajúcich sa života celkovo v nasledujúcich dvanástich mesiacoch môžeme v období do jesene 2004 do jesene 2006 pozorovať kolísanie názorov, z ktorého nie je možné jednoznačne vyvodiť určitý trend podobne ako v prípade hodnotenia celkovej spokojnosti so životom v aktuálnom období. Od jesene 2005 však môžeme pozorovať postupný a výrazný pokles (až o 10 percentuálnych bodov za posledný rok) počtu slovenských občanov, ktorí očakávajú zhoršenie svojho života. Zdá sa teda, že Slováci, podobne ako pri hodnotení aktuálnej spokojnosti so svojim životom, prestávajú byť natoľko negatívne a pesimisticky naladení, ako tomu bolo v minulosti.



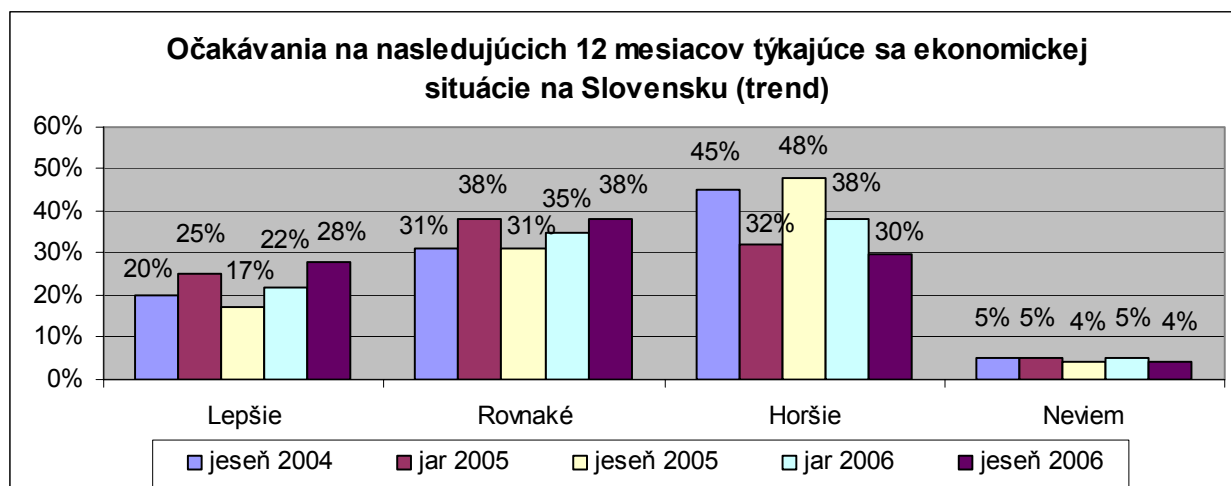
Pokiaľ ide o očakávania na nasledujúcich 12 mesiacov týkajúce sa ekonomickej situácie vo vlastnej krajine, nálada v Európskej únii je skôr pesimistická ako optimistická. V celoeurópskom priemere totiž viac ľudí (35%) očakáva zhoršenie situácie ako jej zlepšenie (20%). Aj Slovensko sa radí ku krajinám, kde v nasledujúcich dvanástich mesiacoch viac ľudí očakáva zhoršenie ekonomickej situácie ako jej zlepšenie. Občania Slovenskej republiky sa pritom v rámci únie radia k tým optimistickejšim. V EÚ25 totiž iba 20% občanov očakáva, že ekonomická situácia v ich krajine bude lepšia, zatiaľ čo na Slovensku to očakáva až 28% občanov. Slovensko sa tak spolu s Dánskom radí na 7-8 miesto spomedzi 25tich krajín EÚ v rebríčku optimistických očakávaní vzťahujúcich sa na ekonomickú situáciu krajiny. Zhoršenie ekonomickej situácie očakáva 30% slovenských občanov, čo je o 5 percentuálnych bodov menej ako v EÚ25.



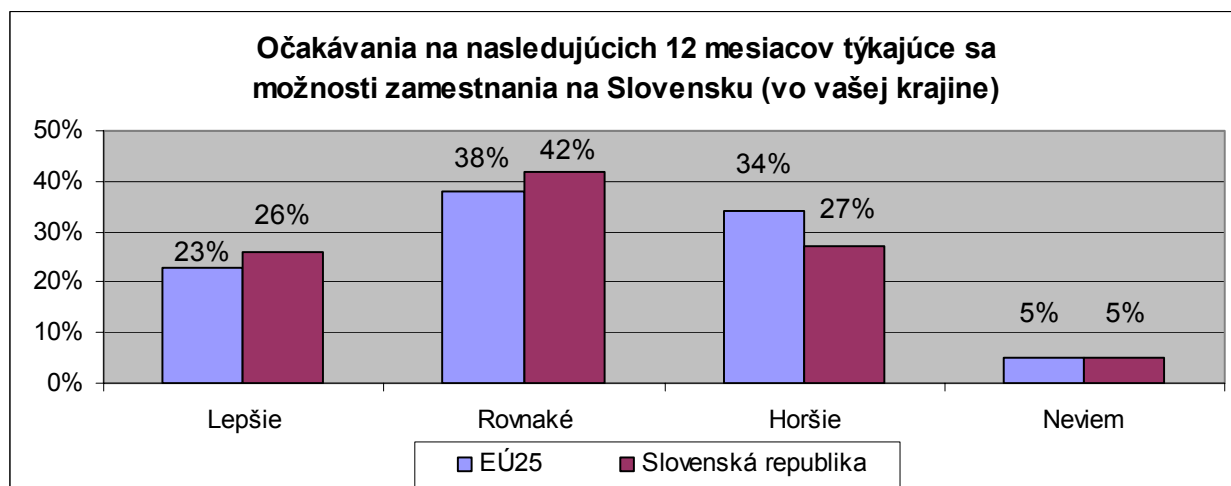
Otázka: QA4_2+- Aké sú Vaše očakávania pre nasledujúcich 12 mesiacov, bude nasledujúcich 12 mesiacov lepších, horších alebo rovnakých, čo sa týka...?
 Možnosť: ekonomickej situácie v (NAŠA KRAJINA)



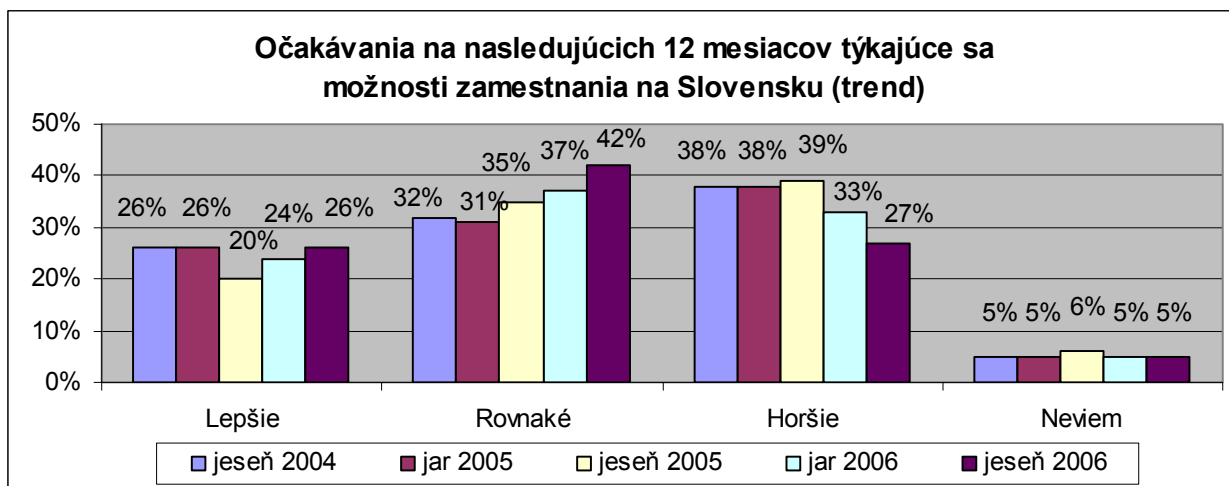
Z pohľadu trendov môžeme od jesene 2005 pozorovať postupný mierny nárast v skupine občanov, ktorí očakávajú zlepšenie ekonomickej situácie na Slovensku, ako aj mierny nárast v skupine, ktorá neočakáva žiadne zmeny v najbližších dvanástich mesiacoch. Predovšetkým však môžeme pozorovať výrazný pokles v skupine občanov, ktorí očakávajú zhoršenie a to až o 8 percentuálnych bodov v porovnaní s prieskumom realizovaným pred pol rokom a až o 18 percentuálnych bodov v porovnaní s prieskumom uskutočneným pred rokom.



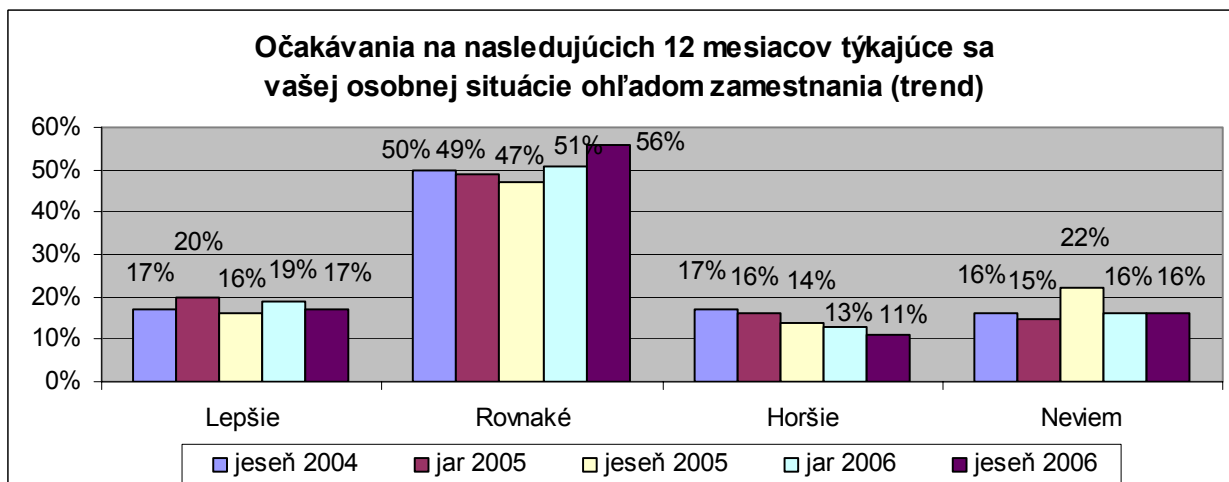
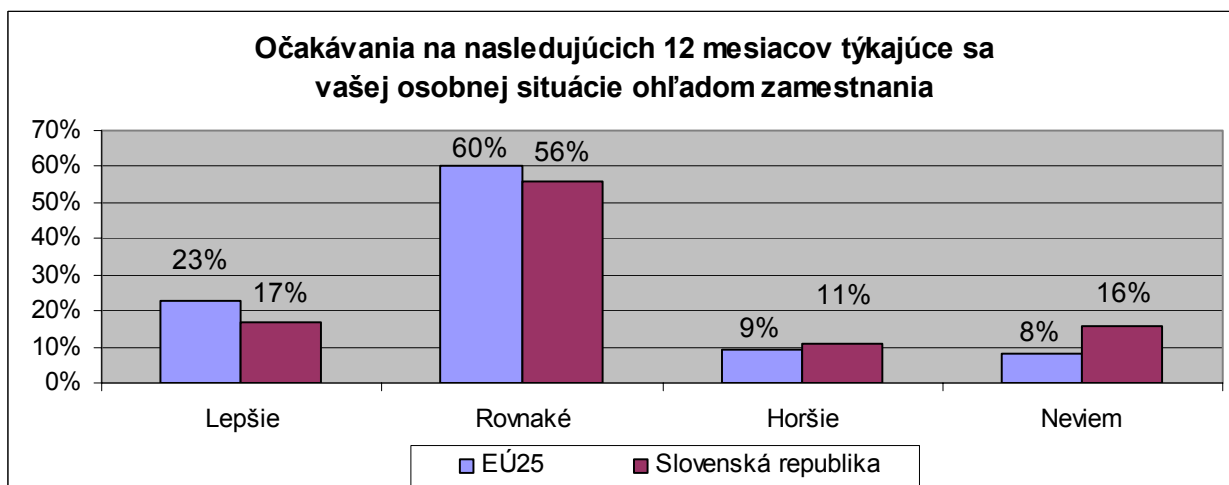
Občania Slovenskej republiky sú v porovnaní s občanmi EÚ25 optimistickejšie naladení aj pri ich očakávaní na nasledujúcich 12 mesiacov pokiaľ ide o možnosti zamestnania v ich krajine. Zatiaľ čo počet Slovákov, ktorí očakávajú zlepšenie situácie v oblasti zamestnanosti na Slovensku je v podstate rovnaký ako počet tých, ktorí očakávajú zhoršenie (26, resp. 27%), v EÚ25 až 34% občanov očakáva zhoršenie situácie, čo je o 11 percentuálnych bodov viac ako tých, ktorí očakávajú zlepšenie.



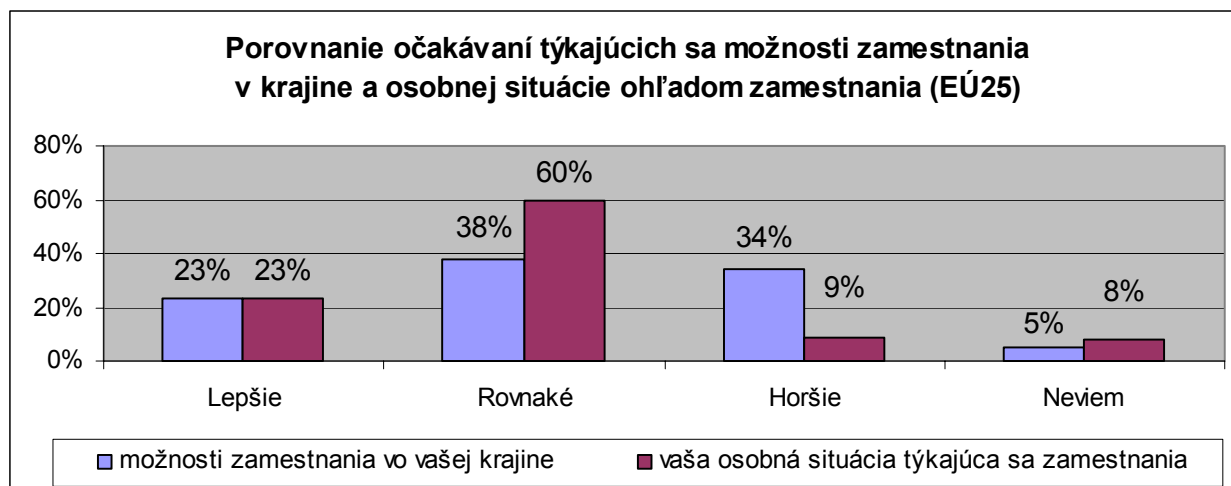
Aj trend v očakávaní slovenských občanov týkajúcich sa možnosti zamestnania na Slovensku je podobný ako trend očakávaní vývoja ekonomickej situácie krajiny. Od jesene 2005 výrazne klesá počet Slovákov očakávajúcich zhoršenie situácie a to o 6 percentuálnych bodov v porovnaní s predchádzajúcim prieskumom a až o 12 percentuálnych bodov v porovnaní s prieskumom realizovaným pred rokom.



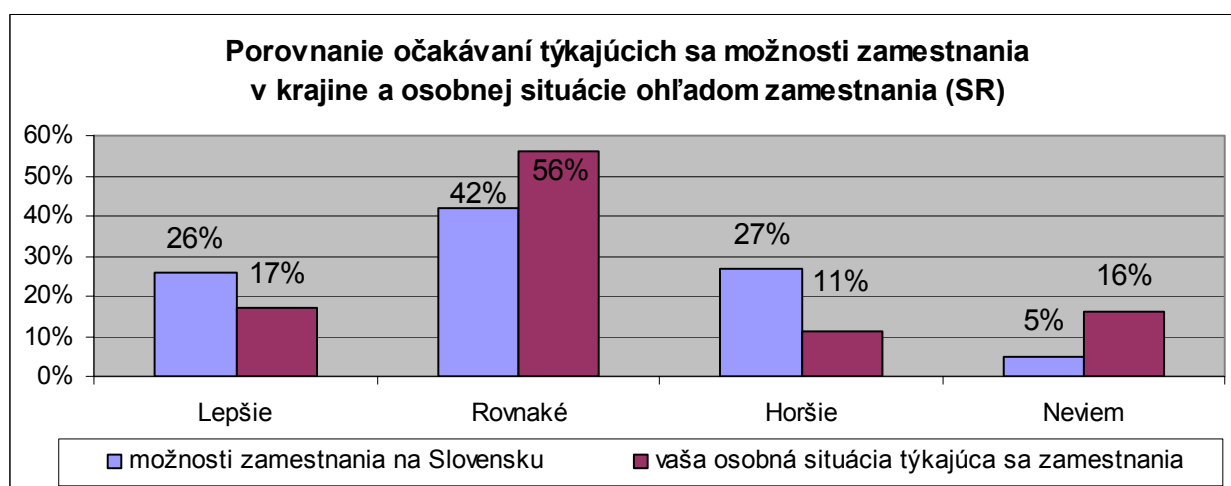
Pokiaľ však ide o očakávania na nasledujúcich 12 mesiacov týkajúcich sa osobnej situácie ohľadom zamestnania, Slováci sa prejavujú pesimistickejšie ako občania EÚ25. Iba 17% slovenských respondentov očakáva zlepšenie, čo je o 6 percentuálnych bodov menej ako v celoeurópskom priemere. Až 16% slovenských respondentov (o 8 percentuálnych bodov viac ako v EÚ25) sa k tejto otázke nevedelo vyjadriť, čo svedčí o vyššej miere neistoty Slovákov ohľadne ich zamestnania. Pozitívne tak vyznieva iba trend mierneho, ale sústavného poklesu počtu Slovákov, ktorí očakávajú zhoršenie svojej situácie.



Pri otázkach o očakávaníach týkajúcich možností zamestnania v krajine a osobnej situácie ohľadom zamestnania je zaujímavé porovnanie odlišností v prístupe Slovákov a občanov EÚ25. V EÚ25 23% respondentov očakáva zlepšenie možnosti zamestnania vo svojej krajine a rovnaký počet očakáva aj zlepšenie svojej situácie ohľadne zamestnania. Naopak zhoršenie situácie v krajine očakáva až 34% respondentov, ale iba 9% sa domnieva, že sa toto zhoršenie dotkne aj ich.



Na Slovensku až 26% respondentov očakáva zlepšenie v oblasti možnosti zamestnania sa v krajine, ale iba 17% sa domnieva, že sa toto zlepšenie dotkne aj ich. Na druhej strane 27% respondentov očakáva zhoršenie situácie v oblasti zamestnanosti na Slovensku (o 7 percentuálnych bodov menej ako v EÚ25) a 11% respondentov očakáva, že sa toto zhoršenie dotkne aj ich (o 2 percentuálne body viac ako v EÚ25). Okrem toho až 16% slovenských respondentov nedokázalo odpovedať na otázku o očakávaníach týkajúcich sa ich osobnej situácii ohľadom zamestnania (o 11 percentuálnych bodov viac ako v celoeurópskom priemere). Pritom na otázku o očakávaníach týkajúcich sa možnosti zamestnania v krajine nedokázalo odpovedať iba 8% respondentov zo Slovenskej republiky. Zdá sa teda, že Slováci sú v porovnaní s celoeurópskym priemerom menej sebaistí pokiaľ ide o ich pozíciu na trhu práce.



1.2. Dôvera k inštitúciám

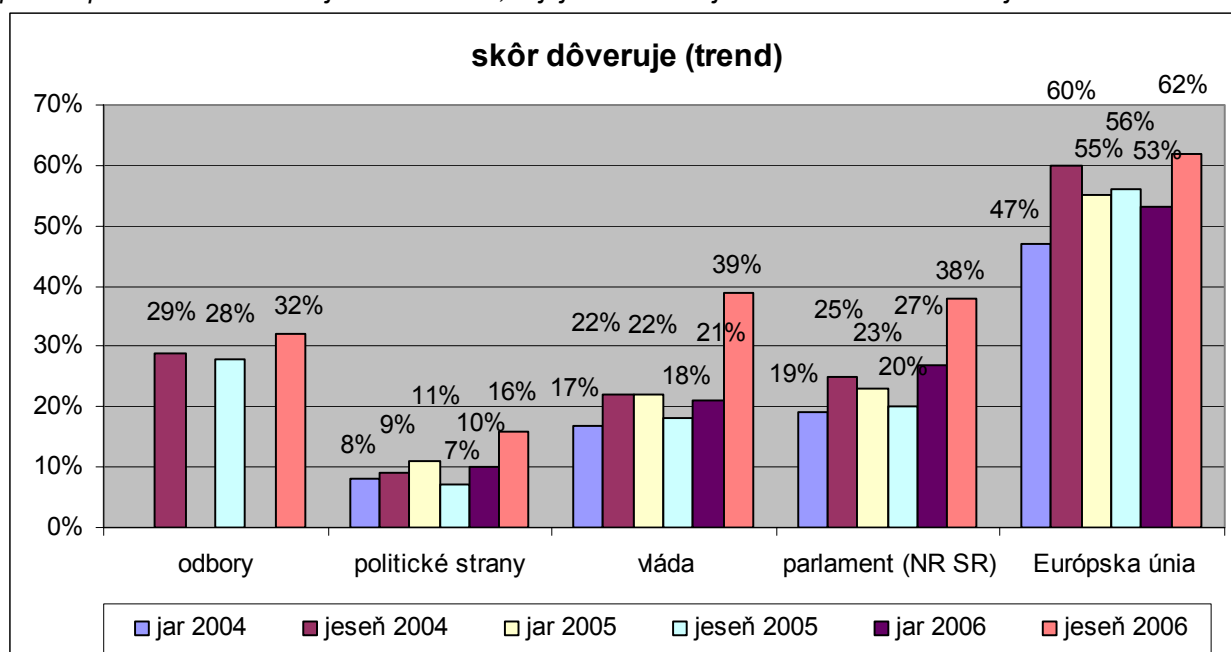
Prieskum Eurobarometer č. 66 bol prvým po zmene vlády, ktorá nastala po parlamentných voľbách, ktoré sa uskutočnili v júni 2006. Táto zmena sa výrazne prejavila na dôvere občanov k niektorým inštitúciám. Dôvera k Národnej rade SR stúpla v porovnaní s predchádzajúcim prieskumom, ktorý sa uskutočnil ešte pred voľbami na jar 2006, o 11 percentuálnych bodov z 27% na 38%. Dôvera k vláde SR vzrástla dokonca o 18 percentuálnych bodov z 21% na 39%. Stúpla aj dôvera k politickým stranám z 10% na 16%.

Slováci však stále viac ako domácim inštitúciám dôverujú Európskej únii. Dôveru EÚ vyslovilo 62% slovenských respondentov, čo je o 9 percentuálnych bodov viac ako v predchádzajúcom prieskume. Dôvera k EÚ vykazuje na Slovensku kolísajúcu tendenciu. Na jar roku 2004, niekoľko týždňov pred vstupom do únie dôverovalo Európskej únii 47% Slovákov, na jeseň 2004, pár mesiacov po vstupe dôvera prudko vzrástla na 60%, aby po pol roku opäť poklesla na 55% a zhruba na rovnakej úrovni sa držala rok a pol až opäť výrazne vzrástla na jeseň 2006.

Zatiaľ čo výrazný vzrast dôvery k EÚ krátko po vstupe Slovenska do únie bolo možné pripísať práve počiatocnému nadšeniu obyvateľstva zo vstupu do únie a následný pokles zase „vytriezveniu“ a realistickejšiemu nazeraniu na Európsku úniu, pre nedávny opätovný nárast sa vysvetlenie hľadá ťažšie. Jedným z možných vysvetlení je medializácia objemu financií, ktoré Slovensko v rokoch 2007 – 2013 môže získať z európskych fondov. Tomu by mohla nasvedčovať aj skutočnosť, že v porovnaní s predchádzajúcim prieskumom stúpol o 6 percentuálnych bodov počet Slovákov, ktorí členstvo Slovenskej republiky v EÚ považujú za dobrú vec. Slováci totiž na členstvo v Európskej únii nazerajú predovšetkým z pohľadu toho, do akej miery SR profituje z členstva a v tomto prieskume až 71% respondentov vyjadrilo názor, že Slovensko profituje z členstva v EÚ.

Na jeseň 2006 mierne stúpla v porovnaní s prieskumom uskutočneným na jeseň 2005 aj dôvera k odborum.

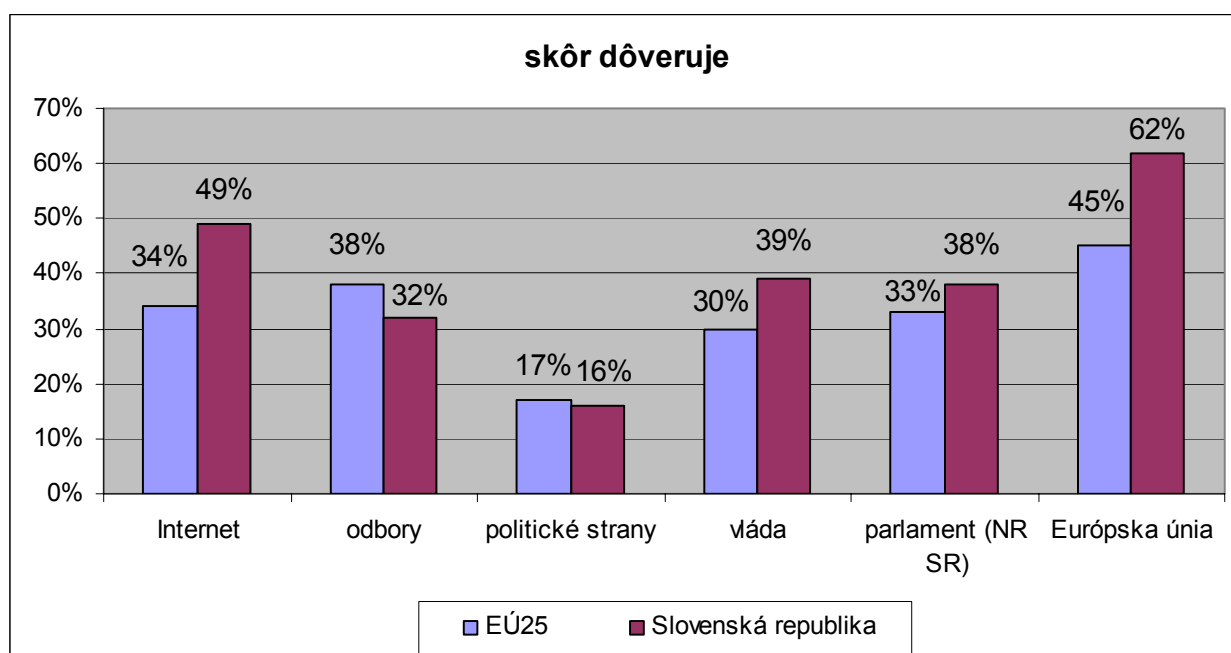
Otázka: Rád(a) by som sa Vás spýtal(a) do akej miery dôverujete niektorým inštitúciám. Povedzte mi prosím pre každú z nasledujúcich inštitúcií, či jej skôr dôverujete alebo skôr nedôverujete.



Po dlhom čase sa tak dôvera k parlamentu a vláde dostala na Slovensku nad celoeurópsky priemer. Národnému parlamentu v krajinách EÚ25 dôveruje v priemere 33% občanov, čo je o 5 percentuálnych bodov menej ako na Slovensku a domácim vládam dôveruje v EÚ25 30% občanov, čo je dokonca o 9 percentuálnych bodov menej ako v Slovenskej republike. Dôvera k politickým stranám je takmer na rovnakej úrovni.

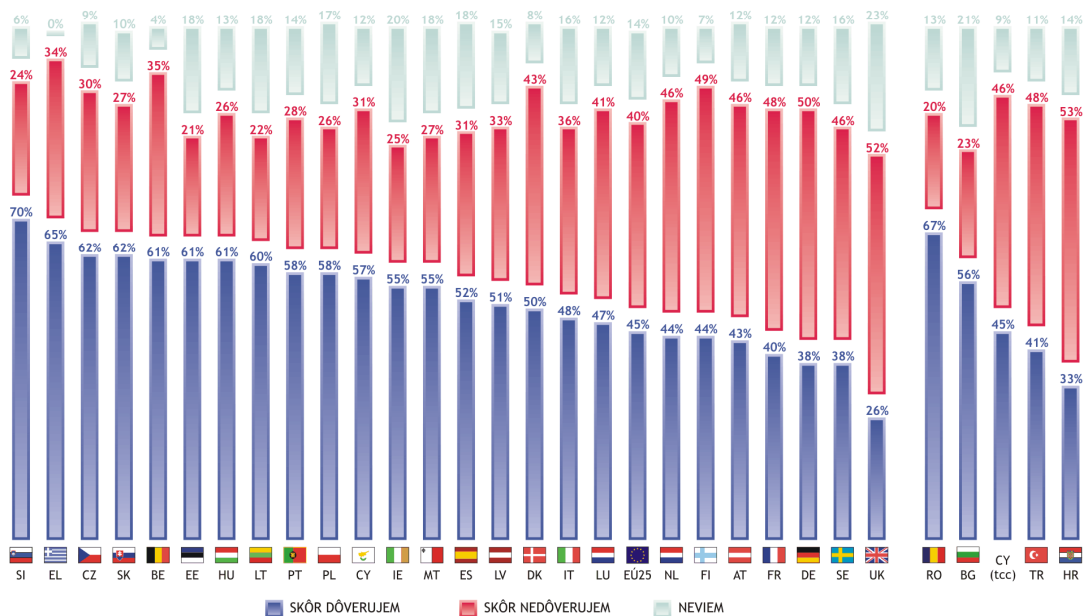
Dôvera slovenských občanov k Európskej únii je dlhodobo nad európskym priemerom, na jeseň 2006 bola vyššia až o 17 percentuálnych bodov. Slovenská republika sa tak v rebríčku dôvery k EÚ zaradila spolu s Českou republikou na tretie až štvrté miesto spomedzi 25tich členských krajín, za Slovinsko a Grécko.

Občania EÚ25 v porovnaní s občanmi SR dôverujú o niečo viac odborom, ale výrazne menej dôverujú Internetu. V prípade dôvery k Internetu sa Slovensko v tabuľke členských štátov umiestnilo na druhom mieste, hneď za Českou republikou. Možno teda predpokladať, že Slováci považujú Internet za zdroj dôveryhodných informácií aj o Európskej únii.



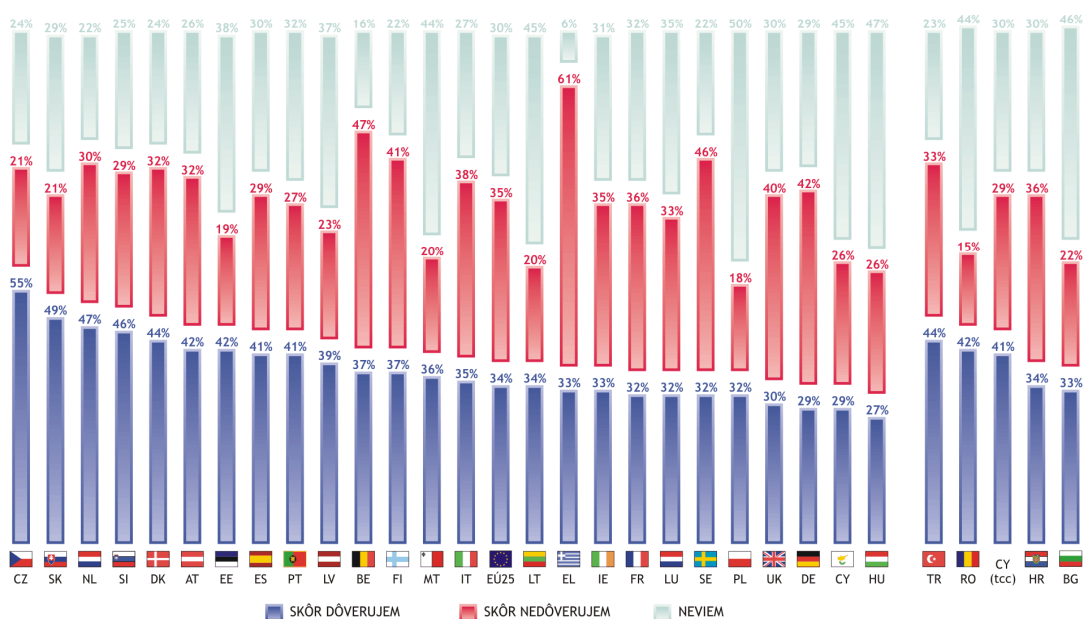
Otázka: QA6_13(26). Rád(a) by som sa Vás spýtal(a) do akej miery dôverujete niektorým inštitúciám. Povedzte mi prosím pre každú z nasledujúcich inštitúcií, či jej skôr dôverujete alebo skôr nedôverujete.

Možnosť: Európska únia



Otázka: QA6_4. Rád(a) by som sa Vás spýtal(a) do akej miery dôverujete niektorým inštitúciám. Povedzte mi prosím pre každú z nasledujúcich inštitúcií, či jej skôr dôverujete alebo skôr nedôverujete.

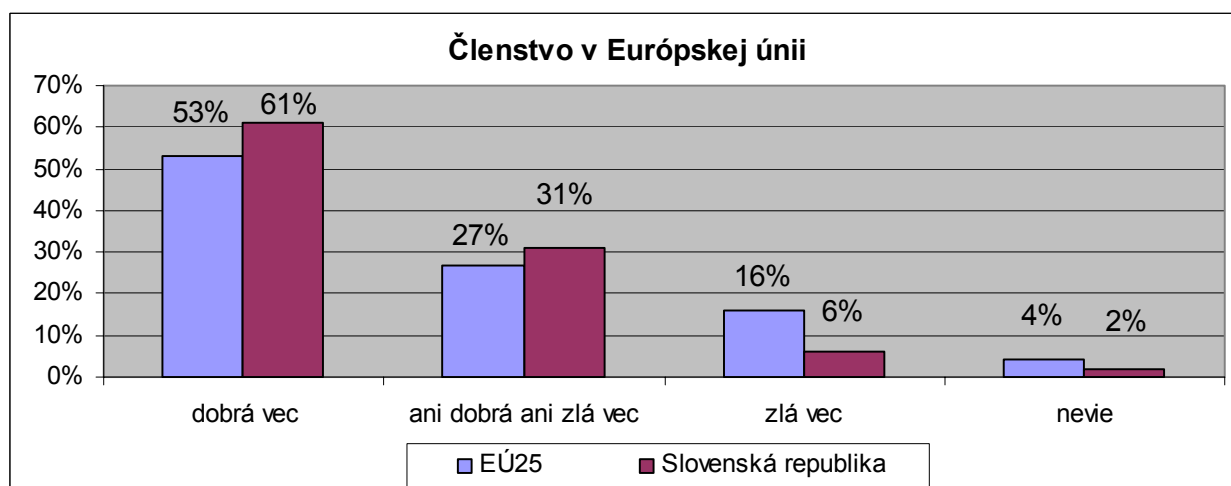
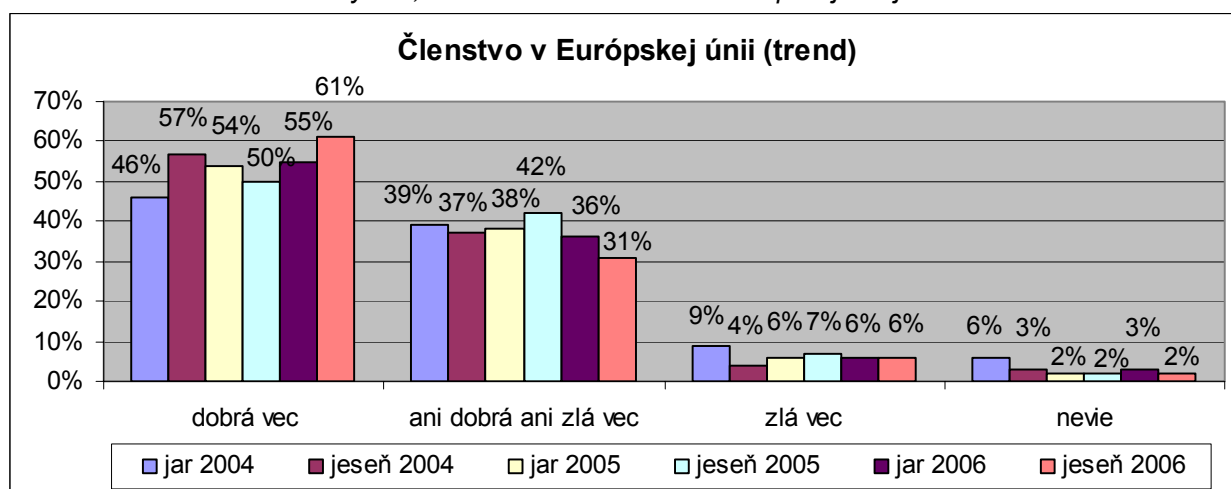
Možnosť: Internet



1.3. Postoj k členstvu v Európskej únii

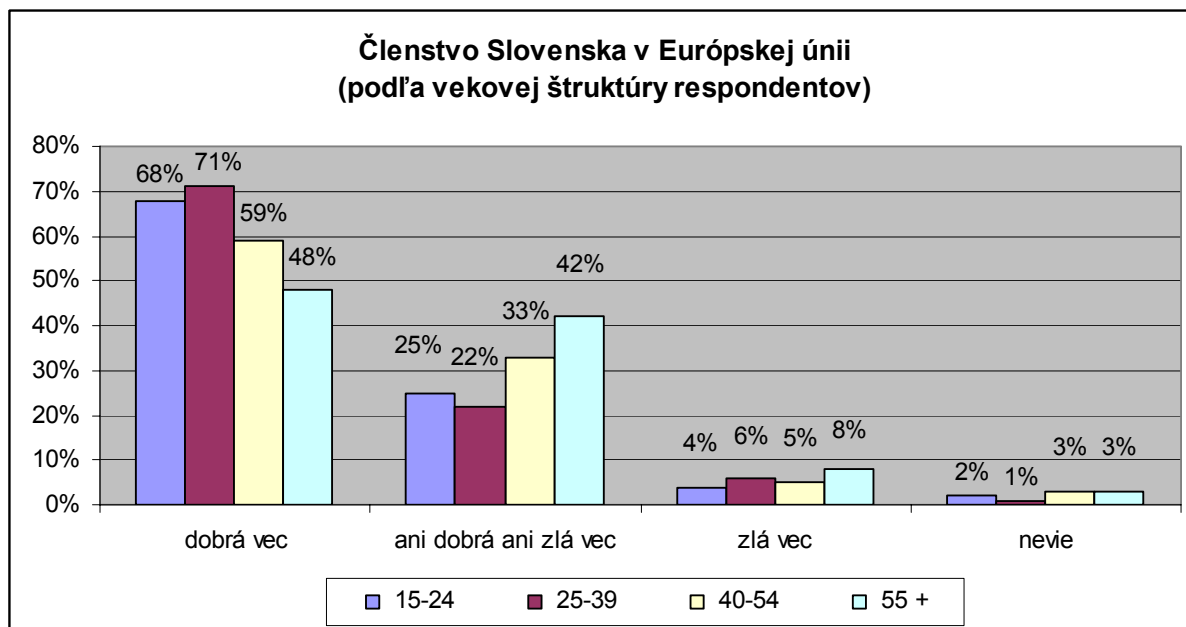
Podobne ako v prípade dôvery k EÚ, kolísajúci trend vykazujú aj názory Slovákov na členstvo Slovenskej republiky v Európskej únii. Po vstupe do únie stúpol počet občanov, ktorí považovali členstvo SR v EÚ za dobrú vec o 11 percentuálnych bodov, aby v nasledujúcich prieskumoch klesol najprv o 3 resp. 4 percentuálne body. Od jesene 2005 však počet slovenských občanov, ktorí sa domnievajú, že členstvo SR v EÚ je dobrá vec, opäť stúpa. Na jeseň 2006 považovalo členstvo Slovenskej republiky v Európskej únii za dobrú vec 61% Slovákov, čo je o 6 percentuálnych bodov viac ako na jar 2006 a až o 11 percentuálnych bodov viac ako na jeseň 2005. Súčasne ekvivalentne klesol počet tých, ktorí si mysleli, že členstvo SR v EÚ nie je ani dobrá ale ani zlá vec. Iba 6% slovenských občanov si myslí, že členstvo Slovenska v únii je zlá vec, pričom v porovnaní s prieskumami uskutočnenými za posledné 2 roky nenastala pri týchto odpovediach žiadna významná zmena.

Otázka: Vo všeobecnosti si myslíte, že členstvo Slovenska v Európskej únii je...?

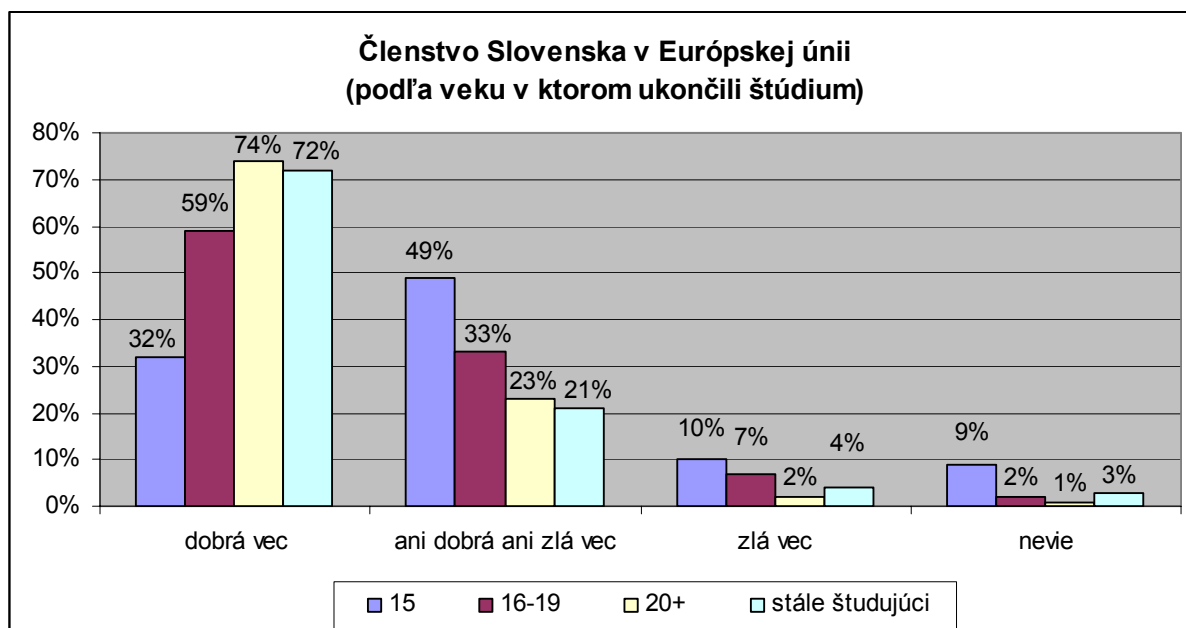


Slováci teda opäť hodnotia členstvo svojej krajiny v Európskej únii pozitívnejšie ako občania EÚ25, keďže v celoeurópskom priemere považuje členstvo svojej krajiny v EÚ za dobrú vec 53% občanov, čo je o 8 percentuálnych bodov menej ako v SR a naopak členstvo svojej krajiny v únii považuje za zlú vec 16% občanov EÚ25, čo je o 10 percentuálnych bodov viac ako na Slovensku.

Z demografického pohľadu pritom môžeme konštatovať, že pozitívnejšie hodnotí členstvo v Európskej únii mladšia generácia a Slováci s vyšším ukončeným vzdelaním, resp. stále študujúci. Členstvo Slovenska v EÚ považuje za dobrú vec až 71% Slovákov vo veku od 25 do 39 rokov a 68% Slovákov vo veku od 15 do 24 rokov. Vo vekovej kategórii od 40 do 54 rokov považuje členstvo SR v Európskej únii za dobrú vec 59% občanov a vo vekovej kategórii nad 55 rokov je to už menej ako polovica, 48% občanov.

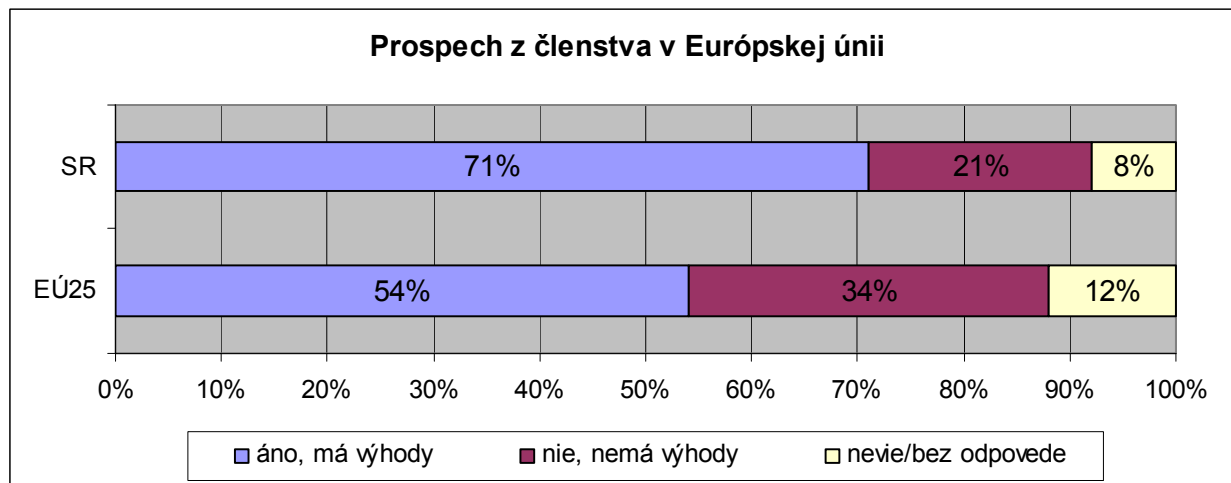


Členstvo Slovenska v EÚ považuje za dobrú vec až 74% Slovákov, ktorí ukončili vzdelanie po dvadsiatke a 72% slovenských občanov, ktorí ešte stále študujú. Medzi tými, ktorí ukončili vzdelanie vo veku 16-19 rokov považuje členstvo SR v Európskej únii za dobrú vec 59% občanov a medzi tými, ktorí ukončili vzdelanie vo veku 15 rokov iba 32% slovenských občanov.

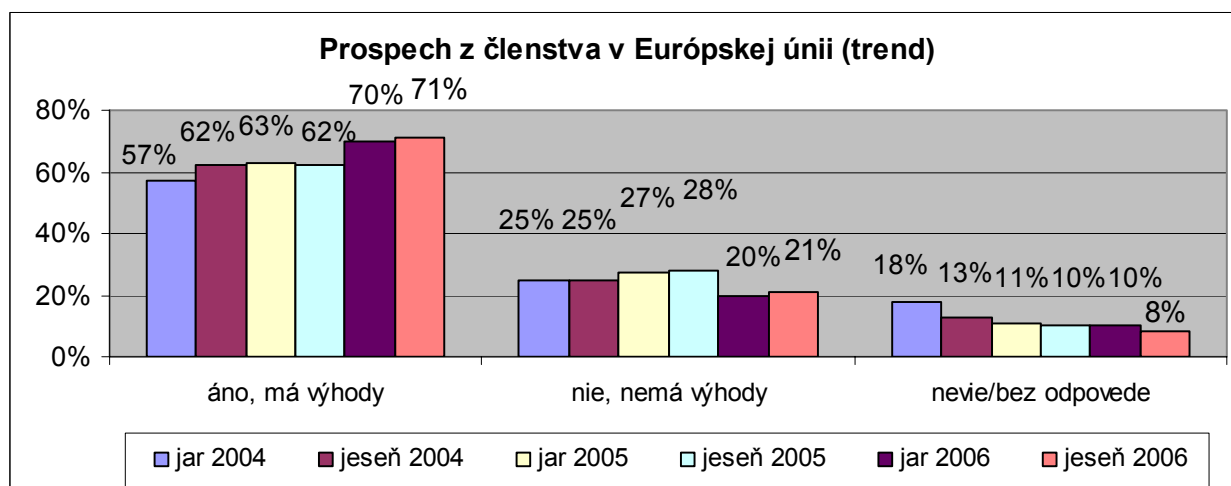


Slováci sa tiež výraznejšie, než je tomu v celoeurópskom priemere, prikláňajú k názoru, že ich krajina má prospech a výhody zo vstupu do Európskej únie. Tento názor zastáva až 71% občanov SR, čo je o 17 percentuálnych bodov viac ako v EÚ25.

Otázka: Ak zvážite všetky okolnosti, povedali by ste, že Slovensko (vaša krajina) má alebo nemá prospech a výhody zo vstupu do Európskej únie?



V porovnaní s predchádzajúcim prieskumom nedošlo v odpovediach na túto otázku k výraznej zmene, ale potvrdil sa vzrast zaznamenaný na jar 2006, keď došlo k nárastu o 8 percentuálnych bodov po jeden a pol ročnom období vyrovnaných názorov. Tento vzrast možno pripísať skutočnosti, že už na jar 2006 sa začalo hovoriť o výške sumy, ktorú Slovenská republika získa resp. môže získať v rokoch 2007-2013 z fondov Európskej únie. Taktiež sa na tomto formovaní názorov mohli podieľať osobné skúsenosti niektorých respondentov s projektmi financovanými z fondov Európskej únie, alebo len prostá medializácia niektorých úspešných projektov.



1.4. Problémy Slovenska a hodnotenie úlohy Európskej únie

Občania Slovenskej republiky považujú za dva najväčšie problémy svojej krajiny nezamestnanosť a ekonomickú situáciu. Nezamestnanosť považuje za jeden z dvoch najväčších problémov 44% Slovákov, čo je o 4 percentuálne body viac ako v EÚ25. Ekonomickú situáciu považuje za jeden z dvoch najväčších problémov Slovenska 36% občanov, čo je o 13 percentuálnych bodov viac ako v celoeurópskom priemere.

Rastúce ceny / infláciu považuje za problém 21% slovenských občanov a 19% Slovákov považuje za jeden z dvoch najväčších problémov kriminalitu a systém zdravotnej starostlivosti. V EÚ25 občania medzi najväčšie problémy zaradili kriminalitu (23%), prisťahovalectvo (19%), rastúce ceny / infláciu a systém zdravotnej starostlivosti (16%).

S výnimkou pohľadu na nezamestnanosť ako najväčší problém, sa názory občanov Slovenska výrazne odlišujú od celoeurópskeho priemeru. Najviditeľnejšie je to v pohľade občanov SR a EÚ25 na ekonomickú situáciu, ale aj prisťahovalectvo a terorizmus. Prisťahovalectvo považujú za jeden z dvoch najväčších problémov Slovenska iba 3% občanov, čo je o 18 percentuálnych bodov menej ako v EÚ25 a terorizmus považuje za problém iba 6% Slovákov, čo je o 9 percentuálnych bodov menej ako v celoeurópskom priemere.

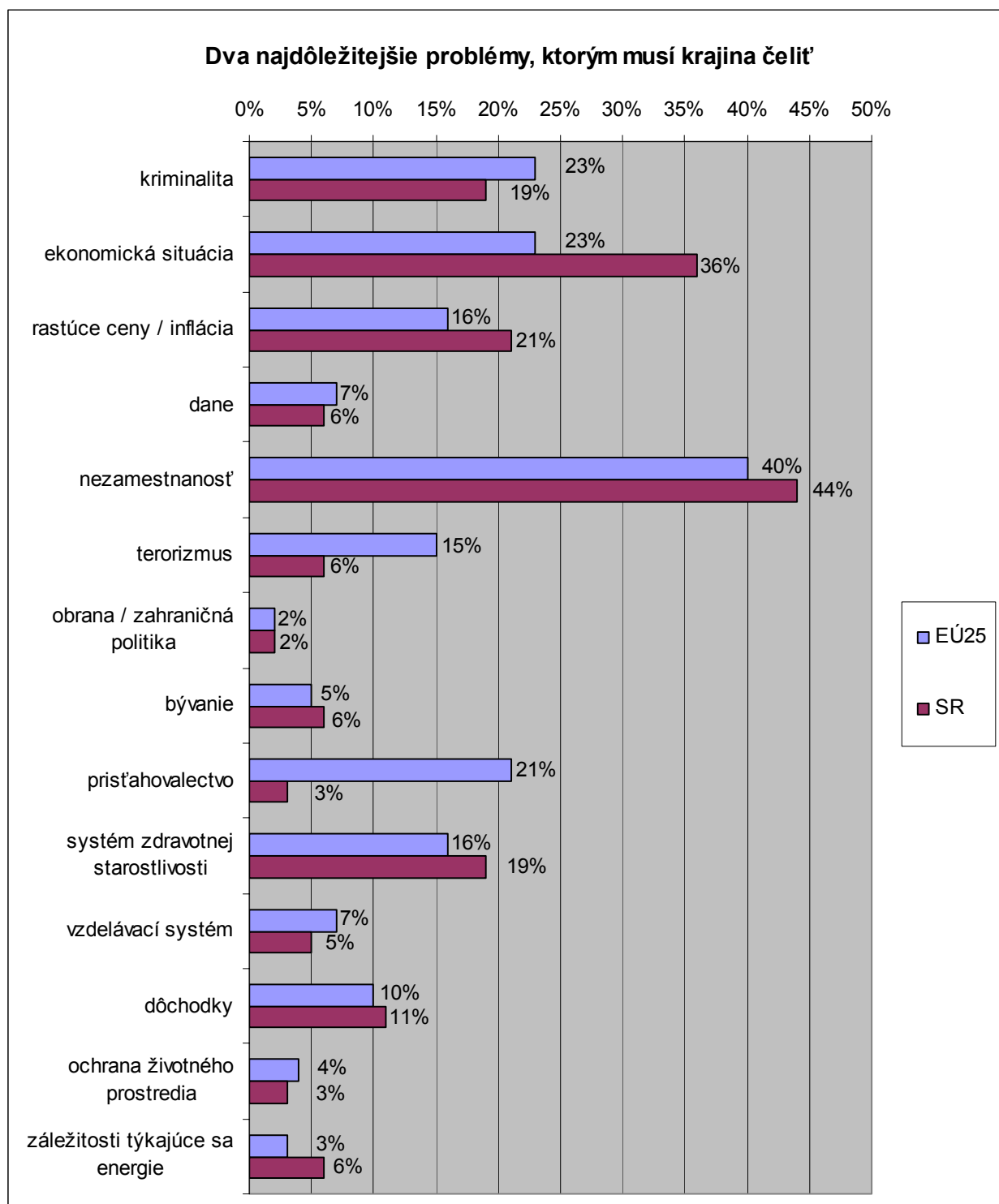
Zovšeobecnene môžeme povedať, že Slováci identifikujú ako problémy skôr sociálne a ekonomické témy (ekonomická situácia, rastúce ceny / inflácia, systém zdravotnej starostlivosti) zatiaľ čo občania EÚ25 dávajú do popredia bezpečnostné témy (kriminalitu, prisťahovalectvo, terorizmus).

Napriek tomu, že v rámci Európskej únie, ale aj na národnej úrovni sa čoraz viac diskutuje o problematike energetiky, zdrojov energie a o otázkach energetickej bezpečnosti, táto téma nie je vo verejnosti zatiaľ vnímaná ako aktuálny alebo pálčivý problém. Zásaditosti týkajúce sa energie považuje za jeden z dvoch najdôležitejších problémov svojej krajiny iba 6% Slovákov a iba 3% občanov EÚ25.

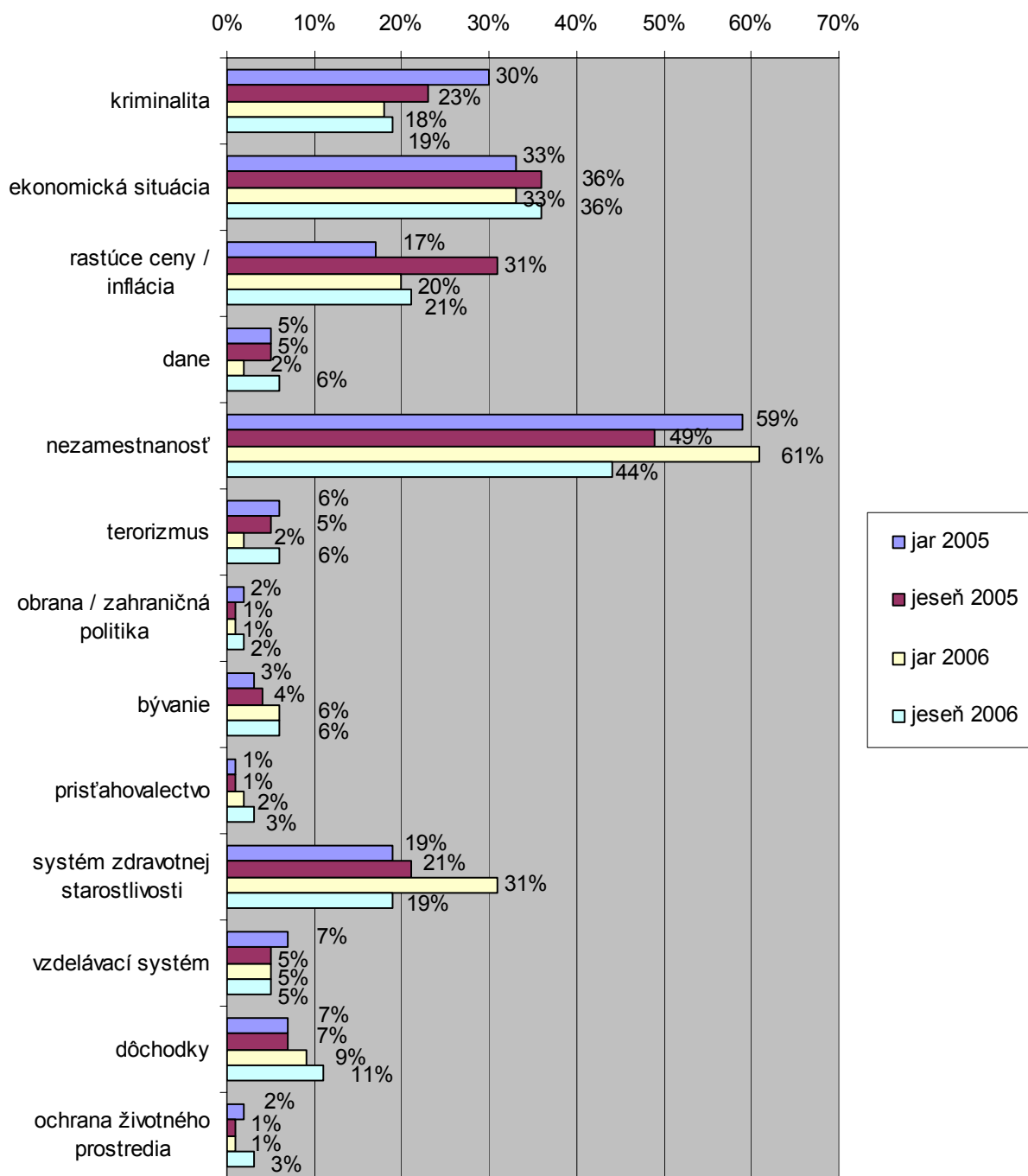
Z pohľadu trendov môžeme sledovať značnú rozkolísanosť názorov slovenskej populácie na jednotlivé témy. Predovšetkým v prípade označenia nezamestnanosti ako jedného z dvoch najväčších problémov názory respondentov za posledné dva roky vykazujú extrémne výkyvy. Na jar 2005 označilo nezamestnanosť za jeden z dvoch najväčších problémov 59% respondentov, na jeseň 2005 49% respondentov, na jar 2006 61% respondentov a na jeseň 2006 opäť iba 44% respondentov. Kolísanie s opačnou amplitúdou a s oveľa menšími výkyvmi môžeme pozorovať aj pri označení ekonomickej situácie ako jedného z dvoch najväčších problémov Slovenska.

Kým na jar 2005 zaradili Slováci na tretie miesto kriminalitu, ktorú ako jeden z dvoch najväčších problémov označilo 30% respondentov, v nasledujúcich prieskumoch tento problém poklesol na rebríčku o viac ako 10 percentuálnych bodov. Na jeseň 2005 občania SR zaradili na tretie miesto rastúce ceny / infláciu, ktorú označilo 31% respondentov, ale v nasledujúcich prieskumoch tiež nastal pokles o zhruba 10 percentuálnych bodov. Na jar 2006 sa na tretie miesto vo vnímaní problémov Slovenska dostal systém zdravotnej starostlivosti, ktorý ako problém označilo 31 % respondentov, ale aj v tomto prípade došlo v prieskume realizovanom na jeseň 2006 k výraznému poklesu o 12 percentuálnych bodov.

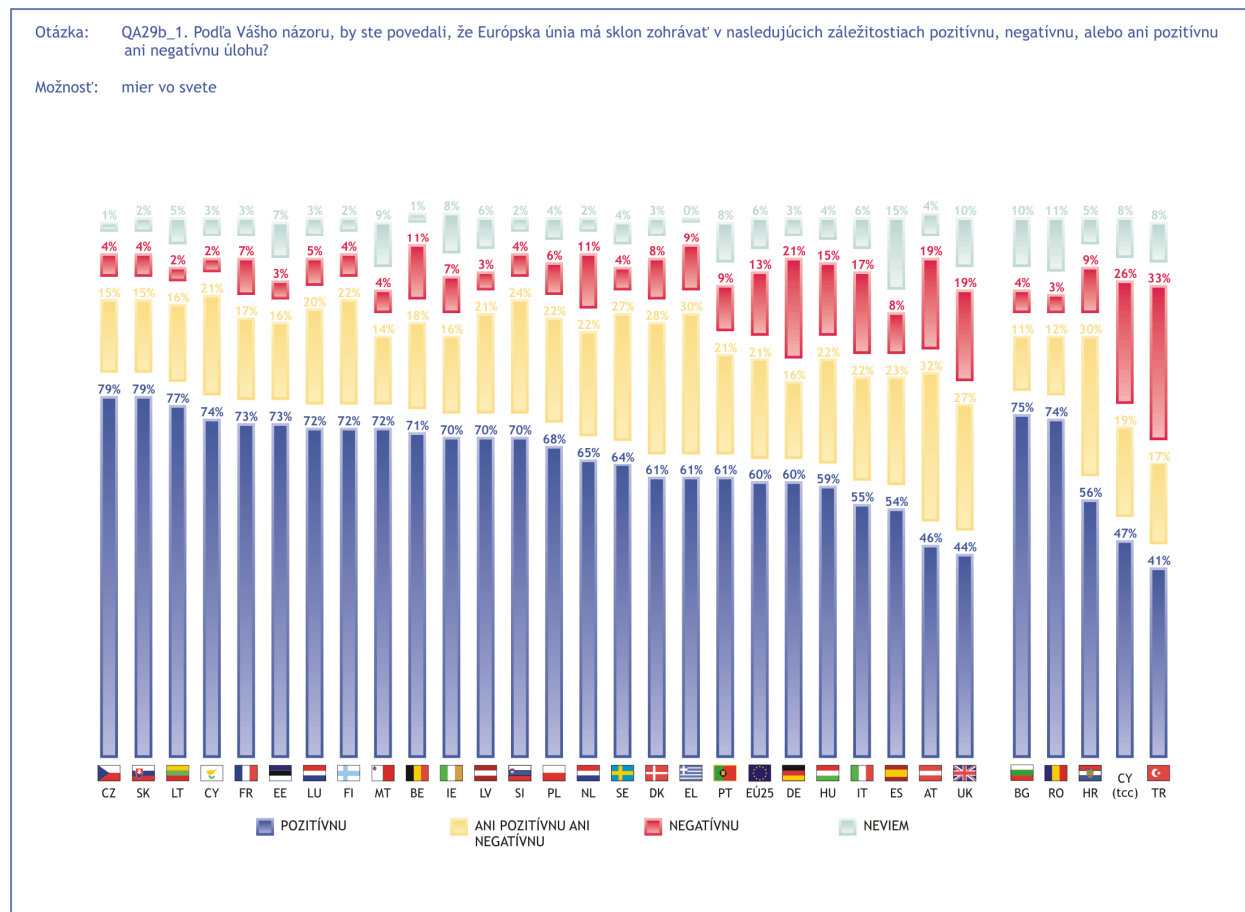
Otázka: Čo si myslíte, ktoré sú dva najdôležitejšie problémy, ktorým musí Slovensko v súčasnosti čeliť?



Dva najdôležitejšie problémy, ktorým musí krajina čeliť (trend)



Pozitívny pohľad Slovákov na Európsku úniu sa týka aj úlohy EÚ pri udržiavaní mieru vo svete, v boji proti terorizmu, raste svetovej ekonomiky, ochrane životného prostredia a v boji proti chudobe. Na Slovensku, podobne ako v Českej republike až 79% občanov hodnotí pozitívne vplyv únie na mier vo svete, čím sa oba štáty, bok po boku, dostali na čelo tabuľky 25 členských štátov Európskej únie.



Slovensko a Česká republika sa podobne umiestnili na čele tabuľky aj v prípade pozitívneho hodnotenia vplyvu Európskej únie v oblasti boja proti terorizmu aj keď v tomto prípade sa Slovensko so 74% ocitlo na treťom mieste, keď nás o 1 percentuálny bod predbehla Litva.

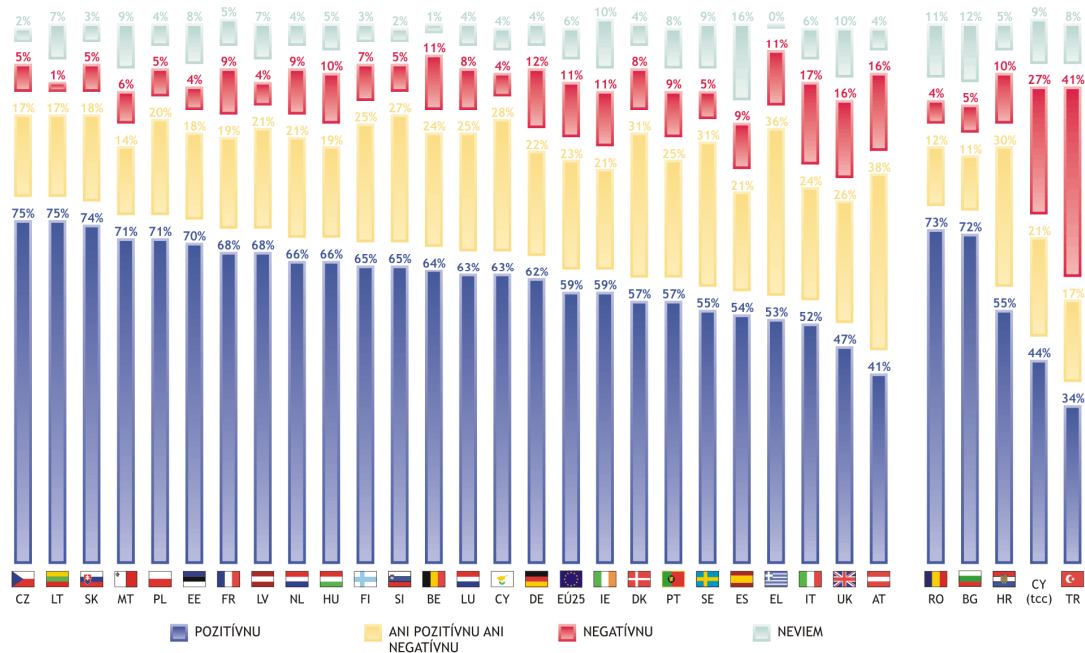
Slovenská republika sa so 71% umiestnila na treťom mieste – tentokrát za Litvou (76%) a Estónskom (74%) – aj v prípade pozitívneho hodnotenia úlohy, ktorú EÚ zohráva pri raste svetovej ekonomiky.

Aj pri hodnotení úlohy Európskej únie pri ochrane životného prostredia a boja proti chudobe boli Slováci nadpriemerne pozitívni.

Pozitívny pohľad Slovákov na úlohu, ktorú Európska únia zohráva pri udržiavaní mieru vo svete a v boji proti terorizmu sa odráža aj vo vysokej podpore, ktorú má na Slovensku spoločná európska zahraničná, obranná a bezpečnostná politika.

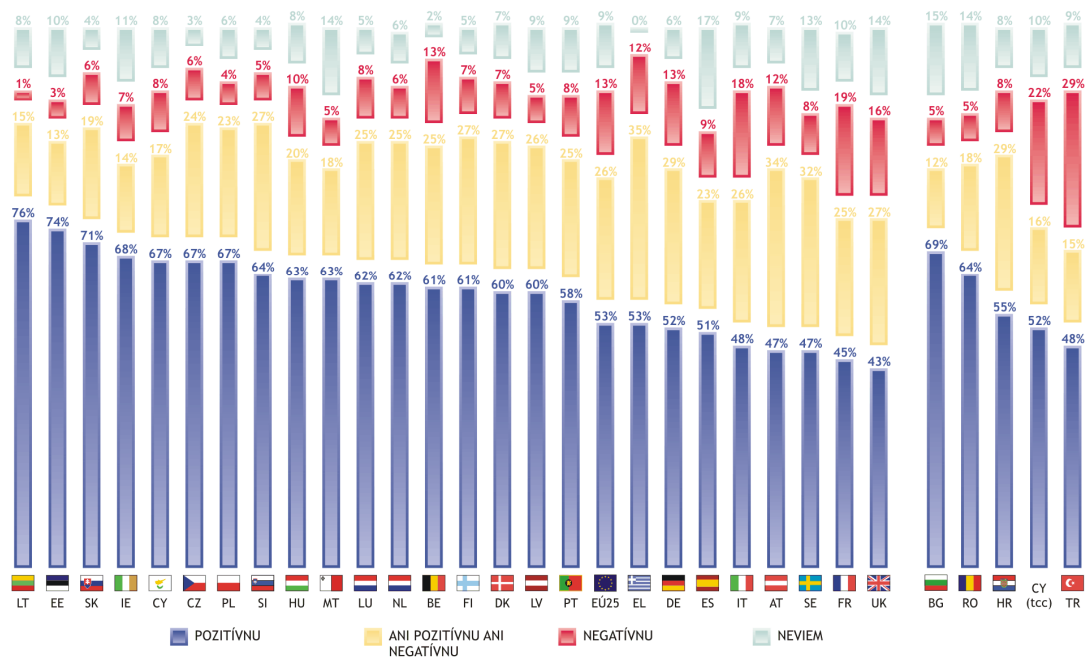
Otázka: QA29b_2. Podľa Vášho názoru, by ste povedali, že Európska únia má sklon zohrávať v nasledujúcich záležitostiach pozitívnu, negatívnu, alebo ani pozitívnu ani negatívnu úlohu?

Možnosť: boj proti terorizmu



Otázka: QA29b_3. Podľa Vášho názoru, by ste povedali, že Európska únia má sklon zohrávať v nasledujúcich záležitostiach pozitívnu, negatívnu, alebo ani pozitívnu ani negatívnu úlohu?

Možnosť: rast svetovej ekonomiky

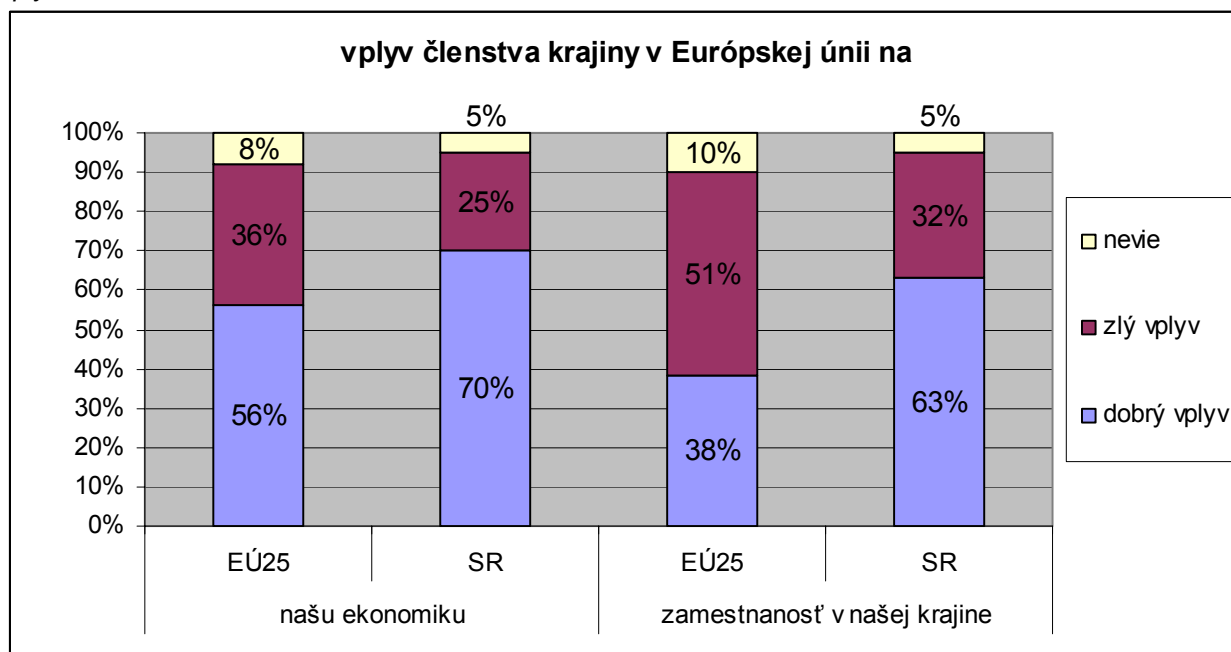


2. Ekonomika a zamestnanosť

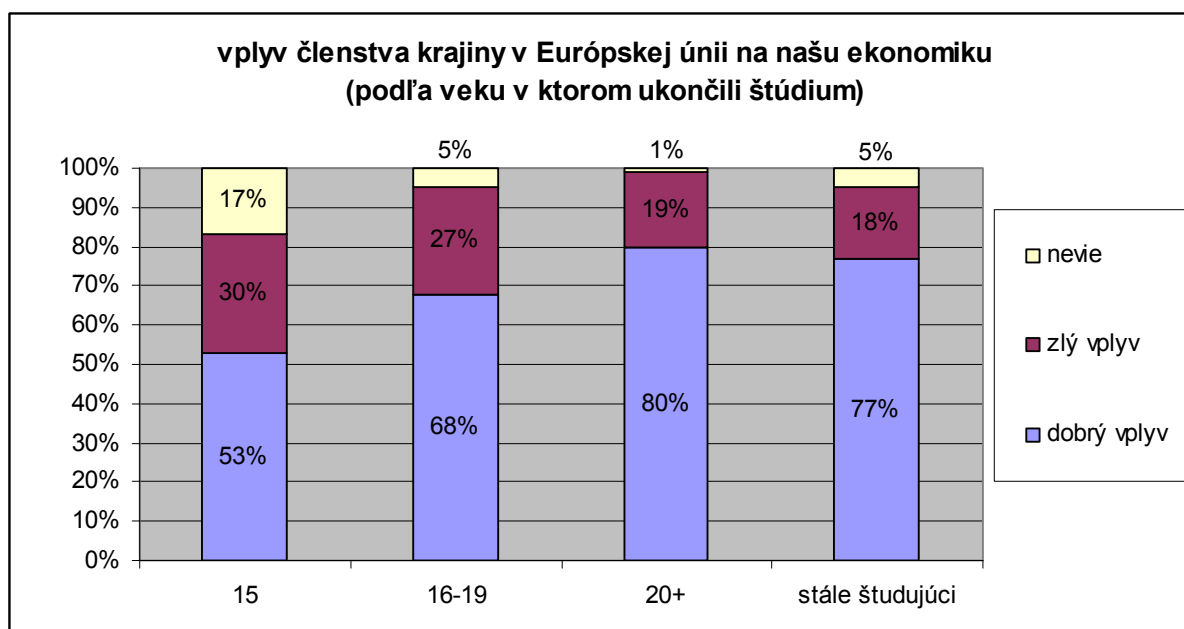
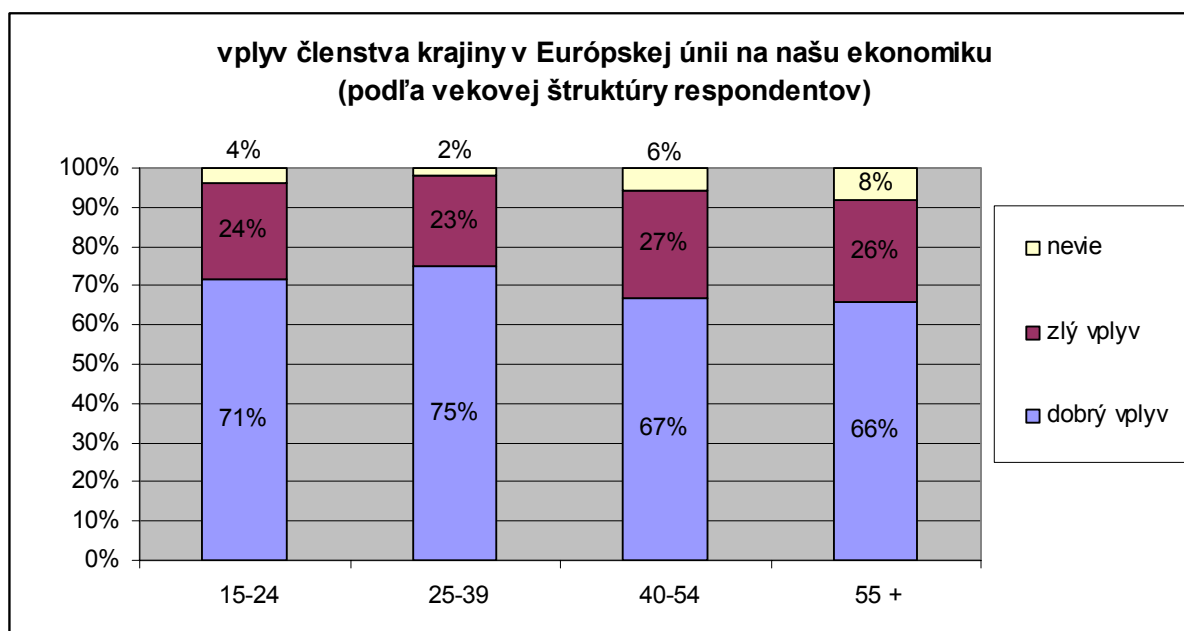
2.1. Vplyv členstva krajiny v Európskej únii

Občania Slovenskej republiky v porovnaní s občanmi EÚ25 hodnotia oveľa pozitívnejšie vplyv členstva SR v EÚ na domácu ekonomiku a domácu zamestnanosť. Vplyv členstva v únii na domácu ekonomiku hodnotí ako dobrý alebo skôr dobrý 70% slovenských občanov, čo je o 14 percentuálnych bodov viac ako v celoeurópskom priemere. Vplyv členstva Slovenskej republiky v Európskej únii na domácu zamestnanosť hodnotí pozitívne 63% Slovákov, čo je dokonca o 25 percentuálnych bodov viac ako v EÚ25.

Otázka: Ľudia sa rozchádzajú v názoroch na výhody a nevýhody toho, že Slovensko patrí do Európskej únie. Prečítam Vám niekoľko bodov a pre každý z nich mi prosím povedzte, či má členstvo Slovenska v Európskej únii na túto vec veľmi dobrý, skôr dobrý, skôr zlý alebo veľmi zlý vplyv?



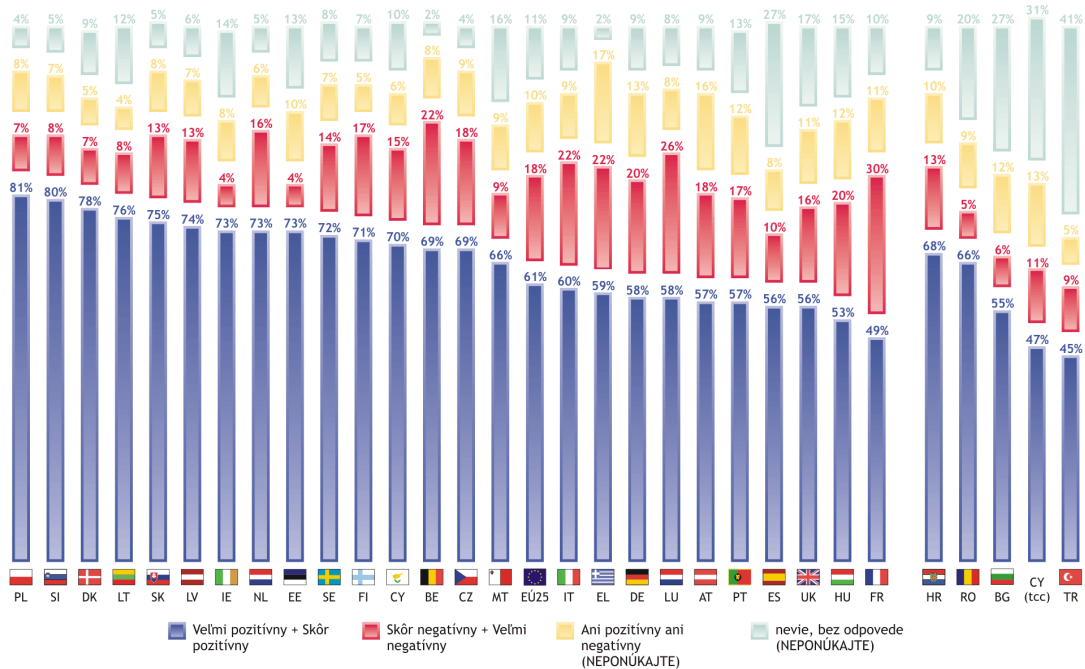
Z demografického hľadiska má pozitívnejší pohľad na vplyv členstva Slovenska v Európskej únii na našu ekonomiku mladšia generácia a ľudia s vyšším vzdelaním. Vo vekovej skupine od 25 do 39 rokov si až 75% Slovákov myslí, že členstvo Slovenska v EÚ má na našu ekonomiku dobrý vplyv. Vo vekovej skupine od 15 do 24 rokov tento názor zdieľa 71% občanov, vo vekovej skupine od 40 do 54 rokov 67% občanov a vo vekovej skupine nad 55 rokov 66% slovenských občanov. Najpozitívnejší pohľad na vplyv členstva Slovenska v Európskej únii majú Slováci, ktorí ukončili vzdelanie vo veku 20 a viac rokov, keďže v tejto skupine tento názor vyjadrilo až 80% respondentov. V skupine stále študujúcich respondentov to bolo 77%, v skupine respondentov, ktorí ukončili vzdelanie vo veku 16-19 rokov to bolo 68% a v skupine respondentov, ktorí ukončili vzdelanie vo veku 15 rokov to bolo 53%.



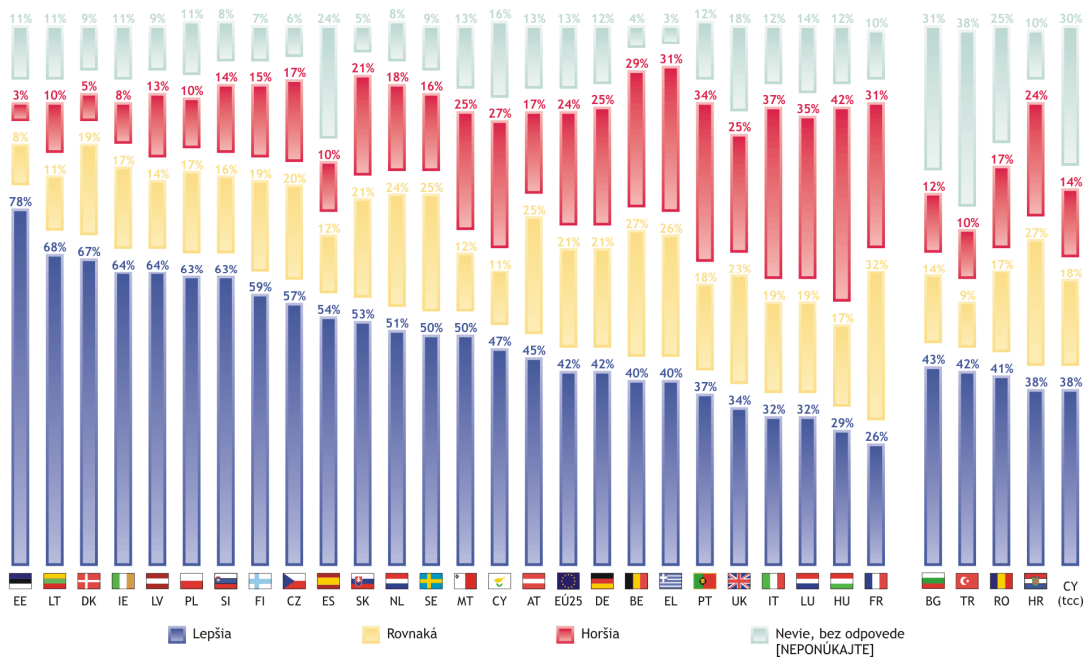
Slováci tiež hodnotia výrazne pozitívne vytvorenie jednotného trhu a jeho vplyv na zvýšenie konkurencie v mnohých oblastiach ako je doprava, telekomunikácie, bankovníctvo a poisťovníctvo. Až 75% slovenských občanov si myslí, že vytvorenie jednotného trhu má v tomto smere pozitívny efekt, čo je 14 percentuálnych bodov nad európskym priemerom a piate najpozitívnejšie hodnotenie spomedzi 25tich členských štátov EÚ.

Menej pozitívne naladení sú občania Slovenskej republiky pokiaľ ide o dopad jednotného trhu na konkurencieschopnosť slovenských firiem, aj keď aj v tomto prípade prevažuje pozitívne hodnotenie nad negatívnym. 53% Slovákov si myslí, že vďaka jednotnému trhu je teraz konkurencieschopnosť slovenských firiem lepšia ako bola pred desiatimi rokmi, čo je o 11 percentuálnych bodov viac ako v EÚ25.

Otázka: QA40. Vytvorenie jednotného trhu zvýšilo konkurenciu v mnohých oblastiach ako je doprava, telekomunikácie, bankovníctvo a poisťovníctvo. Vo všeobecnosti, by ste povedali, že to má...efekt?

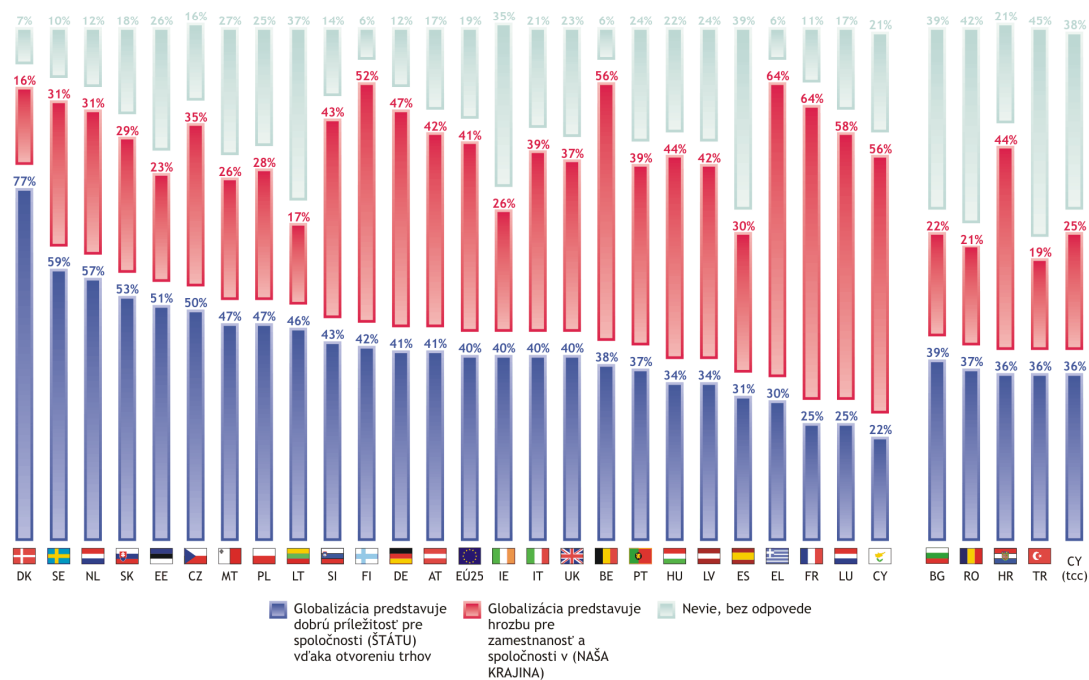


Otázka: QA41. Myslite si, že vďaka jednotnému trhu je teraz konkurencieschopnosť firiem (ŠTÁTU) lepšia, horšia alebo rovnaká, ako bola pred desiatimi rokmi?



Slováci majú prevažne pozitívny pohľad na globalizáciu. Iba 29% slovenských respondentov (o 12 percentuálnych bodov menej ako v EÚ25) súhlasilo s názorom, že globalizácia predstavuje hrozbu pre zamestnanosť a spoločnosti v ich krajine, zatiaľ čo až 53% (o 13 percentuálnych bodov viac ako v EÚ25) sa priklonilo k názoru, že globalizácia predstavuje dobrú príležitosť pre slovenské spoločnosti, vďaka otvoreniu trhov.

Otázka: QA43. Ktoré z nasledujúcich dvoch tvrdení je bližšie Vášmu názoru na globalizáciu?

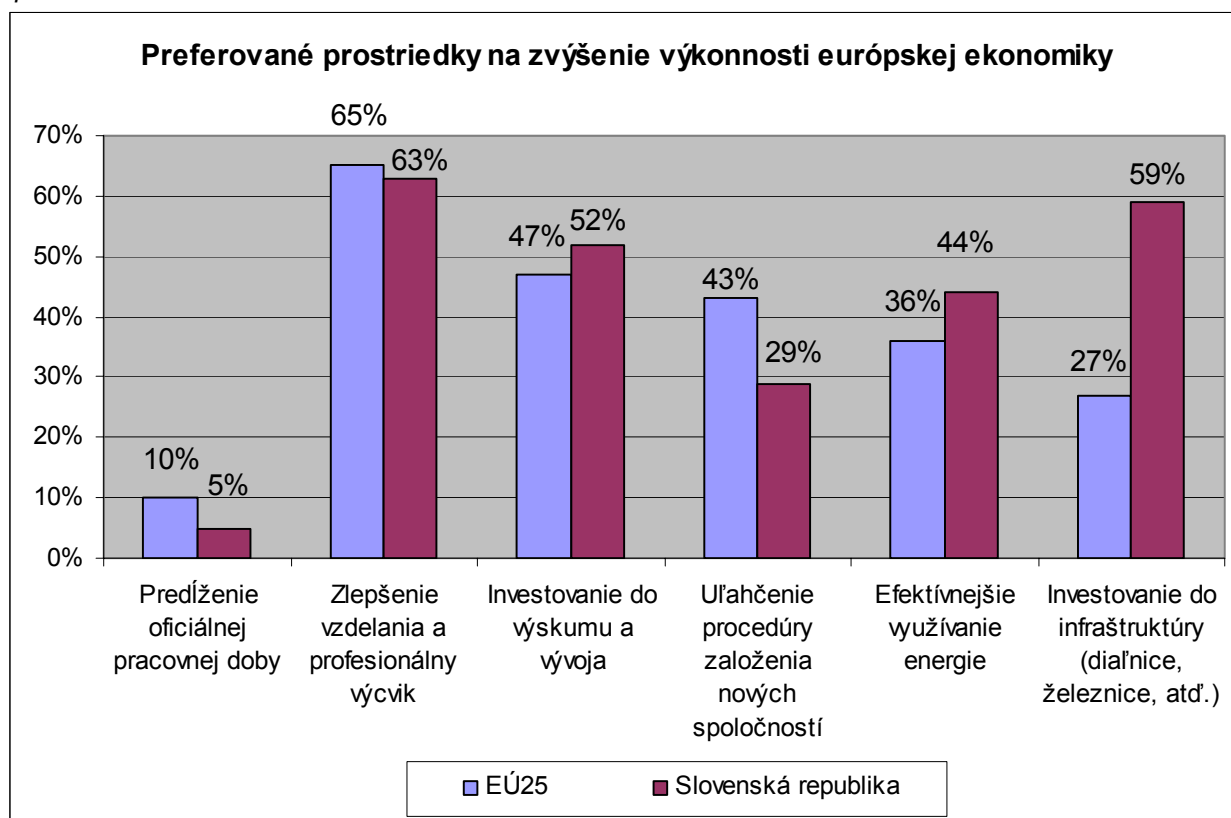


2.2. Ako zvýšiť výkonnosť európskej ekonomiky

Občania Slovenskej republiky podobne ako občania v EÚ25 považujú za najlepší spôsob zvýšenia výkonnosti európskej ekonomiky zlepšenie vzdelania a profesionálny výcvik. K tomuto riešeniu sa priklonilo 63% slovenských respondentov a 65% respondentov v EÚ25. Slováci však na druhé miesto radia investovanie do infraštruktúry, zatiaľ čo občania EÚ25 zaradili na druhé miesto investovanie do výskumu a vývoja. Slováci túto alternatívu zaradili až na tretie miesto. Investície do infraštruktúry považuje za jeden z najvhodnejších spôsobov zvýšenia výkonnosti európskej ekonomiky 59% Slovákov, čo je o 22 percentuálnych bodov viac ako v EÚ25. Predĺženie oficiálnej pracovnej doby ako jednej z možností zvýšenia výkonnosti európskej ekonomiky preferuje iba 5% slovenských občanov a 10% občanov EÚ25.

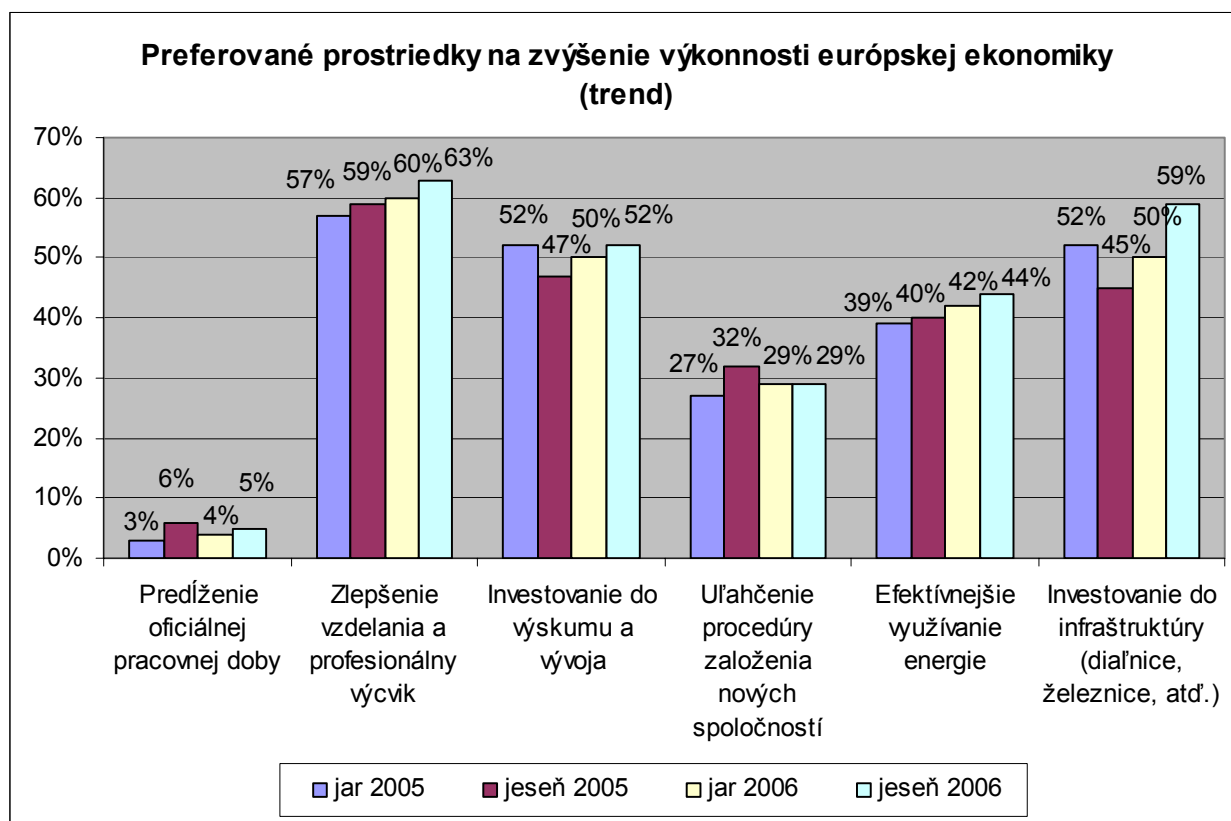
Pri odpovediach na túto otázku môžeme predpokladať, že minimálne slovenskí respondenti mali na mysli viac slovenskú ako európsku ekonomiku a preto sa prikláňajú viac k investovaniu do výstavby infraštruktúry ako k investíciám do výskumu a vývoja, aj keď rozdiel v preferenciách medzi týmito dvoma alternatívami nie je veľký. Oveľa väčší je tento rozdiel v celoeurópskom priemere, čo je dané predovšetkým skutočnosťou, že vo väčšine starých členských krajín existuje dobre vybudovaná infraštruktúra a občania tento problém nepocítujú ako rozhodujúci alebo významný pre zvyšovanie výkonnosti, či už domácej alebo európskej ekonomiky. Naopak, na Slovensku, kde sme síce za posledné roky zaznamenali obrovský nárast zahraničných investícií, ale zároveň väčšina investorov umiestňovala svoje prevádzky v dosahu existujúcich alebo v blízkej budúcnosti vybudovaných diaľnic, značná časť obyvateľstva, najmä na strednom a východnom Slovensku vníma budovanie infraštruktúry ako dôležitý, ak nie rozhodujúci faktor pre rast domácej ekonomiky.

Otázka: Ktoré z nasledujúcich výrokov na zvýšenie výkonnosti európskej ekonomiky by ste uprednostnili?



Tvrdeniu, že slovenskí respondenti mali na mysli viac domácu ako európsku ekonomiku nahráva aj skutočnosť, že iba 29% z nich ako dôležitý faktor pri zvyšovaní výkonnosti európskej ekonomiky uviedlo uľahčenie procedúry založenia nových spoločností, zatiaľ čo v celoeurópskom priemere to bolo až 43% respondentov. Tento rozdiel odzrkadľuje skutočnosť, že procedúra založenia firmy na Slovensku je výrazne jednoduchšia a trvá oveľa kratšie, ako je tomu v mnohých ekonomicky vyspelých starých členských krajinách.

Z hľadiska trendov môžeme na Slovensku od jari 2005 pozorovať postupný nárast významu, ktorý občania prikladajú zlepšeniu vzdelania a profesionálnemu výcviku ako spôsobu zvyšovania výkonnosti ekonomiky (či už európskej alebo domácej). Kým na jar 2005 túto alternatívu preferovalo 57% Slovákov, na jeseň 2006 to bolo už 63% slovenských občanov. Podobne stúpa aj význam efektívnejšieho využívania energie (z 39% na jar 2005 na 44% na jeseň 2006). Podpora investovania do výskumu a vývoja v uvedenom období kolísala a na jeseň 2006 sa dostala na rovnakú úroveň akú mala na jar 2005. Zdá sa teda, že napriek tomu, že predchádzajúca aj súčasná vláda veľmi intenzívne v médiách prezentovali potrebu budovania znalostnej ekonomiky, v spoločnosti tieto vízie zatiaľ nenašli takú odozvu ako otázka budovania infraštruktúry, predovšetkým výstavba diaľnic. V prípade investovania do infraštruktúry totiž, po poklese významu, ktorý mu občania na Slovensku pripisovali v období od jari do jesene 2005, má podpora tejto alternatívy zvyšovania výkonnosti ekonomiky stúpajúcu tendenciu, pričom za posledný rok stúpla o 14 percentuálnych bodov.

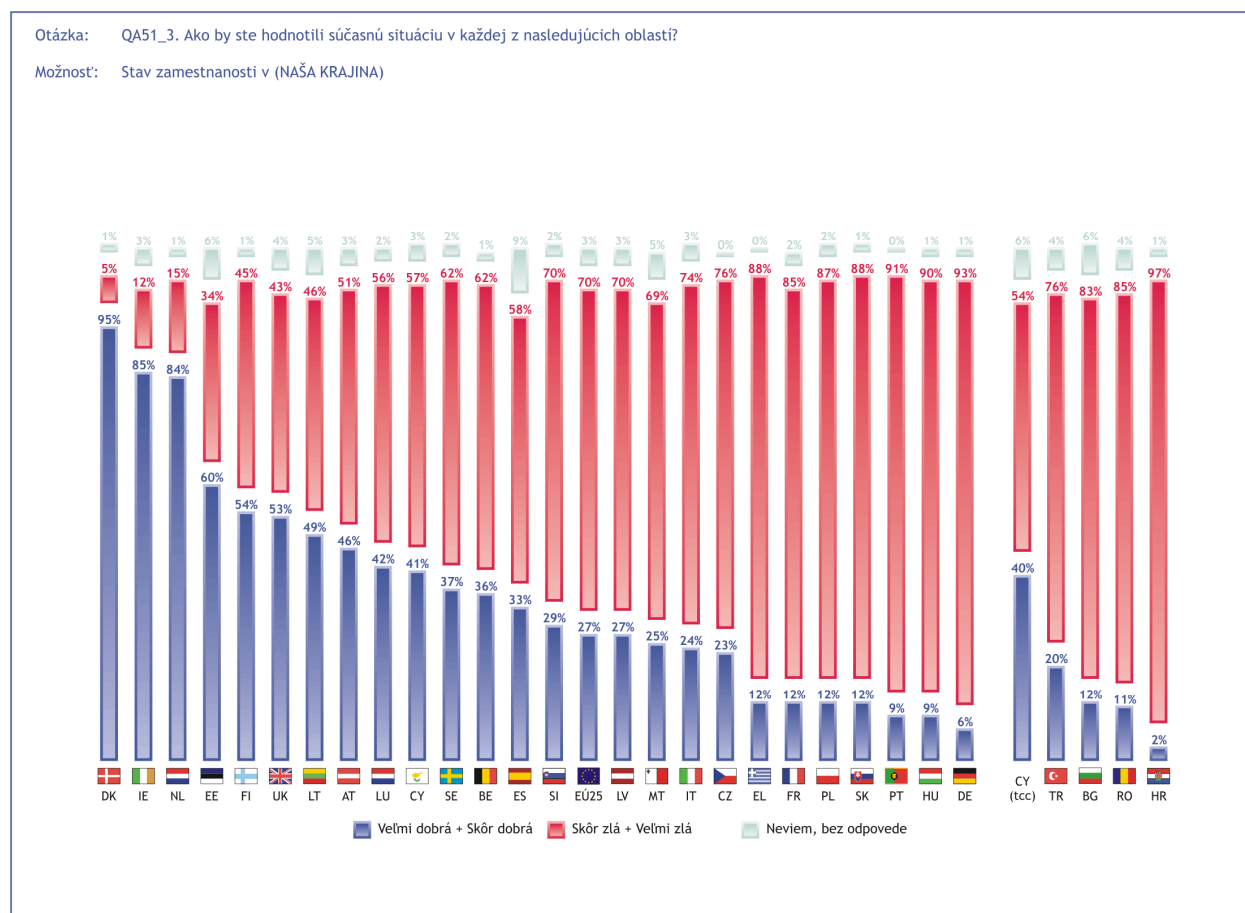


2.3. Slovenská a európska ekonomika

Slovensko sa tradične radí k tým krajinám, ktorých občania pozitívnejšie hodnotia stav európskej ekonomiky ako stav domácej ekonomiky. Stav domácej ekonomiky hodnotí ako veľmi dobrý alebo skôr dobrý 34% slovenských občanov (46% v EÚ25) a ako skôr zlý a veľmi zlý 64% občanov (50% v EÚ25). Na druhej strane stav európskej ekonomiky hodnotí ako veľmi dobrý alebo skôr dobrý 77% slovenských občanov (58% v EÚ25) a ako skôr zlý a veľmi zlý 14% občanov (28% v EÚ25).

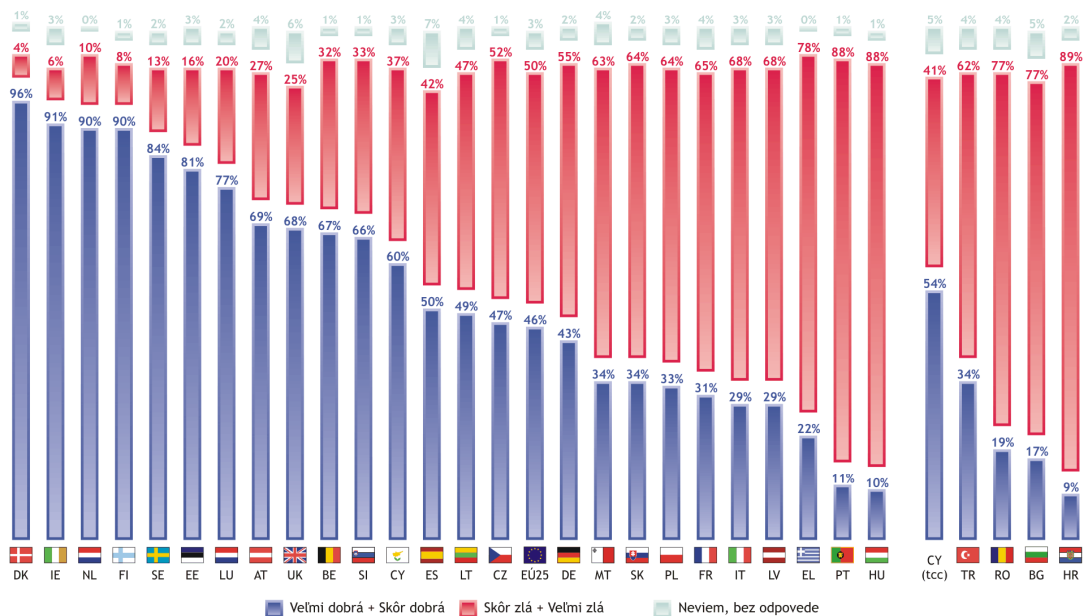
Ešte negatívnejšie vyznieva hodnotenie stavu zamestnanosti na domácom trhu práce. Iba 12% respondentov označilo súčasnú situáciu týkajúcu sa stavu zamestnanosti na Slovensku za veľmi dobrú alebo skôr dobrú (27% v EÚ25), zatiaľ čo 88% slovenských respondentov označilo súčasnú situáciu týkajúcu sa stavu zamestnanosti na domácom trhu práce za skôr zlú alebo veľmi zlú (70% v EÚ25). V tabuľke 25tich členských štátov Európskej únie sa tak Slovenská republika zaradila na štvrté miesto v negatívnom hodnotení stavu zamestnanosti vo vlastnej krajine. Tento výsledok odráža štatistické ukazovatele, keďže podľa Eurostatu bola v septembri 2006, teda v čase keď sa prieskum realizoval, nezamestnanosť na Slovensku druhá najvyššia spomedzi členských krajín EÚ.

V prípade hodnotenia stavu domácej ekonomiky a jeho porovnania so stavom európskej ekonomiky je však pohľad slovenských respondentov výrazne pesimistickejší než je skutočnosť, keďže podľa údajov zverejnených v polovici novembra 2006 dosiahla slovenská ekonomika v 3. štvrťroku 2006 rekordný medziročný nárast hrubého domáceho produktu (HDP) o 9,8%, čo vysoko presahuje celoeurópsky priemer. Keďže sa však tento rast slovenskej ekonomiky ešte neprejavil v peňaženkách občanov ani v náraste výdavkov štátu v oblastiach, ktoré sa bezprostredne dotýkajú každodenného života občanov, je pochopiteľné, že sa zatiaľ neodrazil ani v názoroch respondentov.



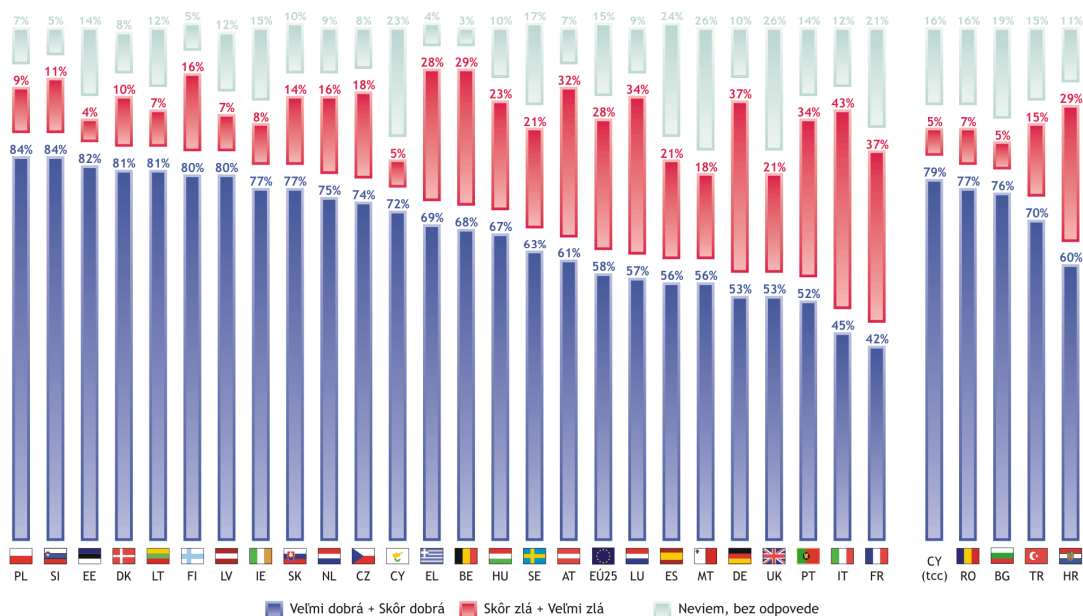
Otázka: QA51_1. Ako by ste hodnotili súčasnú situáciu v každej z nasledujúcich oblastí?

Možnosť: Stav ekonomiky (ŠTÁTU)



Otázka: QA51_2. Ako by ste hodnotili súčasnú situáciu v každej z nasledujúcich oblastí?

Možnosť: Stav európskej ekonomiky



3. Európska politická únia


























3.1. Podpora Európskej politickej únie

Slováci patria už tradične k najväčším podporovateľom vývoja európskej integrácie smerom k Európskej politickej únii (EPÚ). Na jeseň 2006 sa za takýto vývoj vyslovilo 77% slovenských respondentov vďaka čomu Slovensko spolu so Slovinskom obsadilo najvyššie priečky v podpore EPÚ, 26 percentuálnych bodov nad celoeurópskym priemerom. Pred rokom bolo Slovensko so 72% tiež na čele o jeden percentuálny bod pred Slovinskom.

Otázka: QA11. Ste Vy osobne za alebo proti vývoju smerom k Európskej politickej únii?

Odpovede: za

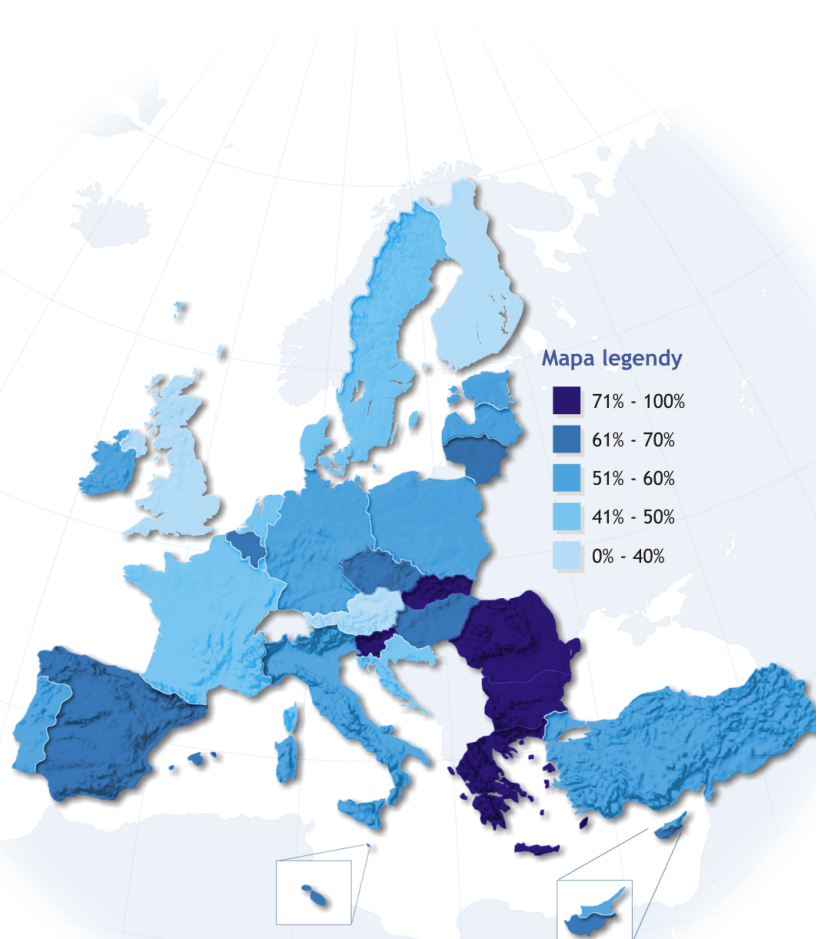
Výsledky za krajiny

	Slovensko	77%
	Slovinsko	77%
	Grécko	73%
	Česká republika	69%
	Cyprus*	68%
	Litva	67%
	Španielsko	65%
	Malta	63%
	Maďarsko	62%
	Belgicko	61%
	Poľsko	60%
	Nemecko	59%
	Estónsko	59%
	Lotyšsko	59%
	Taliansko	58%
	Portugalsko	57%
	Írsko	55%
	Európska únia (25)	54%
	Holandsko	50%
	Francúzsko	49%
	Luxembursko	49%
	Dánsko	42%
	Švédsko	42%
	Rakúsko	40%
	Fínsko	36%
	Veľká Británia	31%

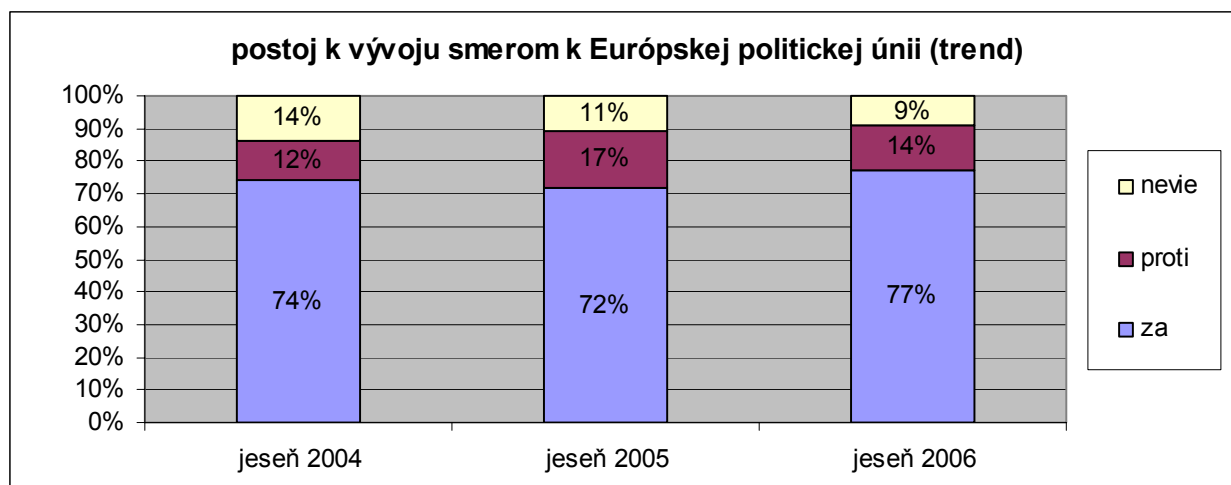
* CY(tcc) = 56%

Iné krajiny

	Rumunsko	74%
	Bulharsko	72%
	Turecko	55%
	Chorvátsko	50%



Názory slovenských občanov na vývoj európskej integrácie smerom k Európskej politickej únii za posledné dva roky vykazujú mierne kolísanie, ktoré je však na hranici štatistickej odchýlky.



3.2. Kompetencie Európskej politickej únie

Dôležitejší, ako deklaratívny postoj k nejasne definovanej Európskej politickej únii je však postoj ku konkrétnym oblastiam, ktoré by s najväčšou pravdepodobnosťou vymedzovali výlučnú kompetenciu EPÚ, resp. obmedzovali suverenitu členských štátov. A v tomto smere názory Slovákov nekorešpondujú s pravdepodobnými kompetenciami Európskej politickej únie.

Nadpolovičná väčšina, až 58% občanov Slovenskej republiky (45% v EÚ25) si myslí, že rozhodnutia týkajúce sa poľnohospodárskej a rybárskej politiky by mala vykonávať slovenská vláda samostatne a iba 40% Slovákov (49% v EÚ25) si myslí, že ich vláda by v tejto oblasti mala rozhodovať spoločne s Európskou úniou.

Naopak, pokiaľ ide o vedecký a technologický výskum, iba 15% slovenských občanov (26% v EÚ25) si myslí, že rozhodnutia by mala prijímať výlučne slovenská vláda a až 83% Slovákov (70% v EÚ25) preferuje, aby o týchto záležitostiach vláda SR rozhodovala spoločne s EÚ.

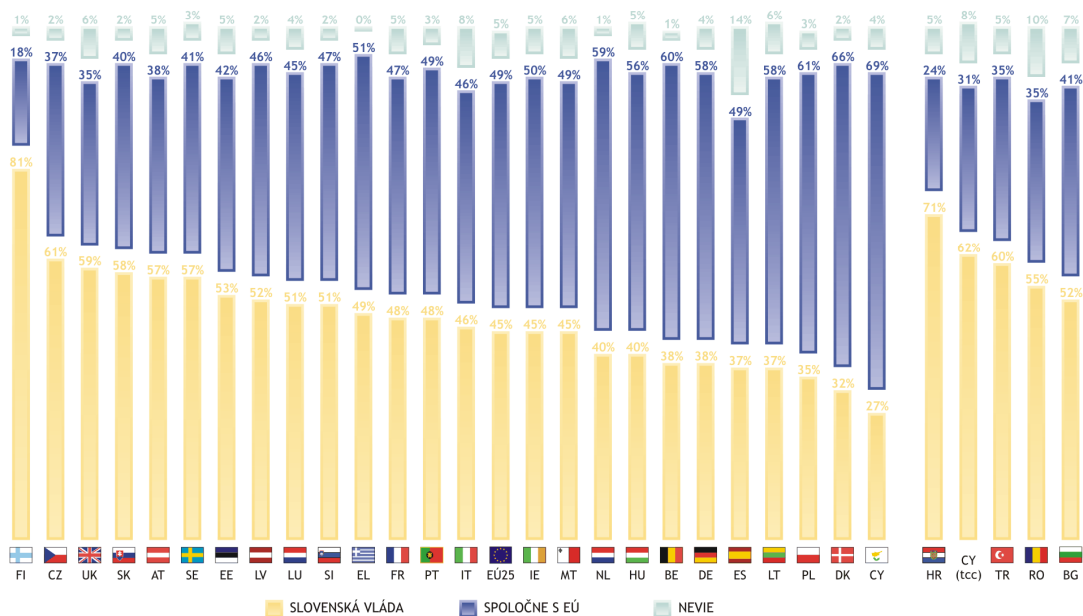
V otázke daní však opäť až 80% občanov Slovenskej republiky (69% v EÚ25) chce, aby táto oblasť bola výlučnou rozhodovacou právomocou slovenskej vlády a iba 17% Slovákov (27% v EÚ25) by uprednostnilo, keby o tejto otázke rozhodovala slovenská vláda spolu s Európskou úniou.

Iba 7% Slovákov (18% v EÚ25) si však želá, aby boj proti terorizmu bol vo výlučnej kompetencii slovenskej vlády a až 91% slovenských občanov (79% v EÚ25) si myslí, že by o tejto záležitosti mala slovenská vláda spolurozhodovať s EÚ.

Podobne iba 19% občanov Slovenskej republiky (32% v EÚ25) trvá na tom, aby obrana a zahraničná politika boli doménou slovenskej vlády a 79% Slovákov (64% v EÚ25) by preferovalo, keby slovenská vláda o týchto otázkach rozhodovala spoločne s Európskou úniou. V tomto duchu sa 86% slovenských občanov (75% v EÚ25) tiež pozitívne stavia k Spoločnej bezpečnostnej a obrannej politike členských štátov Európskej únie a iba 10% je proti (16% v EÚ25).

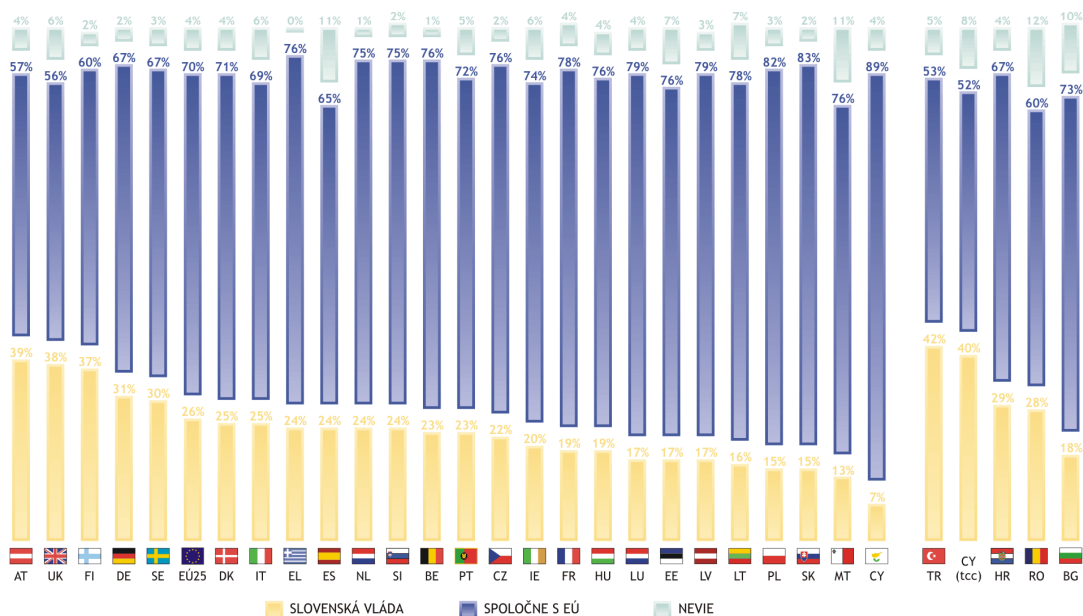
Otázka: QA24_11++. V ktorých z nasledujúcich oblastí by rozhodnutia, podľa vás, mala vykonávať vláda (ŠTÁTU) samostatne a v ktorých by mala rozhodovať spoločne s Európskou úniou?

Možnosť: Poľnohospodárska a rybárska politika

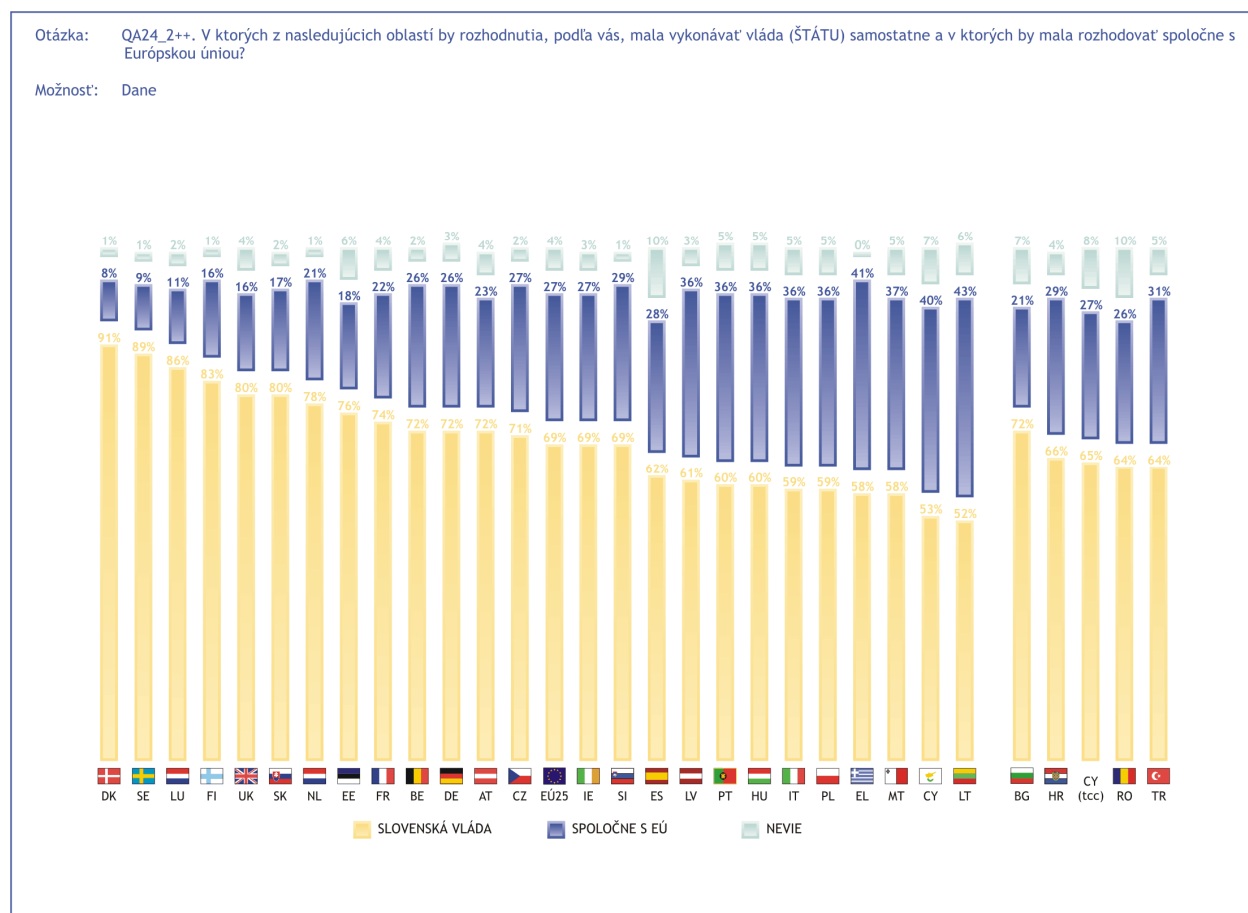


Otázka: QA24_13++. V ktorých z nasledujúcich oblastí by rozhodnutia, podľa vás, mala vykonávať vláda (ŠTÁTU) samostatne a v ktorých by mala rozhodovať spoločne s Európskou úniou?

Možnosť: Vedecký a technologický výskum



Prevažná väčšina Slovákov tak trvá na tom aby dve kľúčové oblasti – dane a poľnohospodárska politika – ktoré by v prípade vytvorenia Európskej politickej únie nevyhnutne museli spadať minimálne do oblasti spoločného rozhodovania EÚ a členských štátov (ak nie do výlučnej kompetencie EPÚ), ostali predmetom suverénneho rozhodovania Slovenskej republiky a jej štátnych orgánov. Pritom paradoxne už dnes v rámci Spoločnej poľnohospodárskej politiky Európskej únie je zvrchovanosť Slovenska v oblasti poľnohospodárstva obmedzená a Slovenská republika nemôže o svojej poľnohospodárskej politike rozhodovať samostatne bez EÚ, resp. bez dosiahnutia súhlasu a súladu s ostatnými členskými krajinami únie.

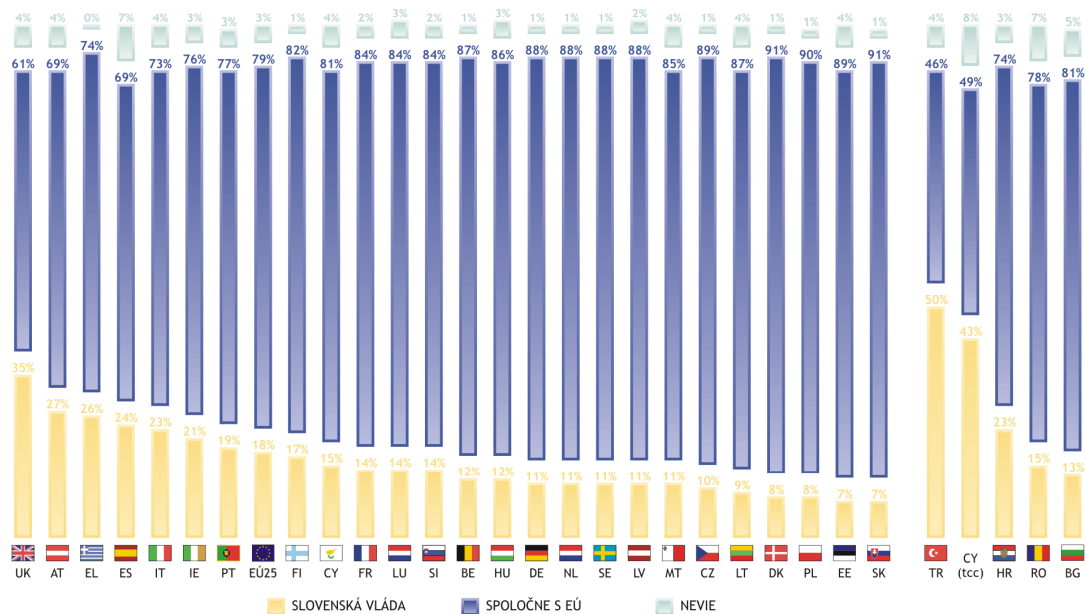


Na druhej strane, občania Slovenskej republiky sú ochotní vzdať sa aspoň čiastočne, ak nie úplne, suverenity svojej krajiny v oblasti rozhodovania o zahraničnej, obranej a bezpečnostnej politike, vrátane boja proti terorizmu, čo by boli zrejme ďalšie oblasti kompetencií, ktoré by po vytvorení Európskej politickej únie boli v čiastočnej alebo plnej miere presunuté na inštitúcie EPÚ.

Slováci tiež podporujú ďalší významný prvok budovania Európskej politickej únie a to Ústavu Európskej únie, ktorej prijatie podporuje 67% občanov (63% v EÚ25), pričom iba 18% je proti (21% v EÚ25).

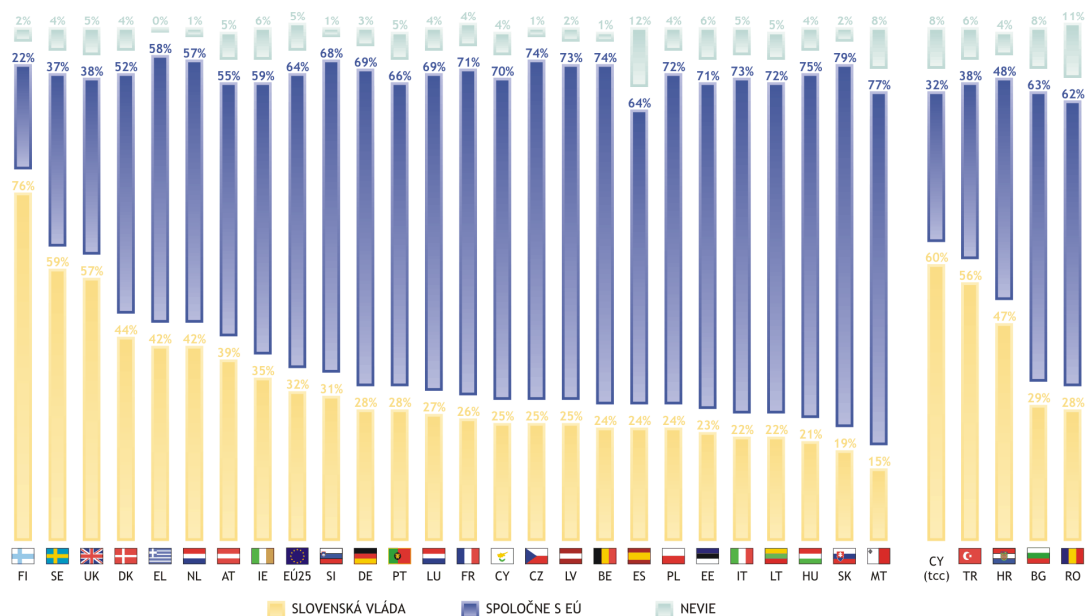
Otázka: QA24_4++. V ktorých z nasledujúcich oblastí by rozhodnutia, podľa vás, mala vykonávať vláda (ŠTÁTU) samostatne a v ktorých by mala rozhodovať spoločne s Európskou úniou?

Možnosť: Boj proti terorizmu



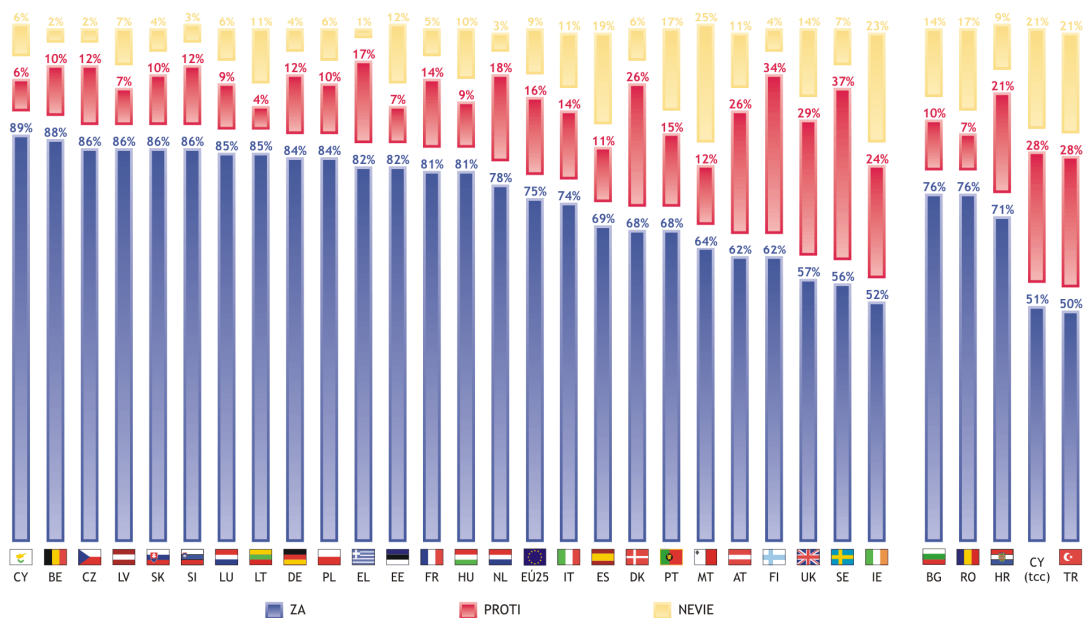
Otázka: QA24_5++. V ktorých z nasledujúcich oblastí by rozhodnutia, podľa vás, mala vykonávať vláda (ŠTÁTU) samostatne a v ktorých by mala rozhodovať spoločne s Európskou úniou?

Možnosť: Obrana a zahraničná politika



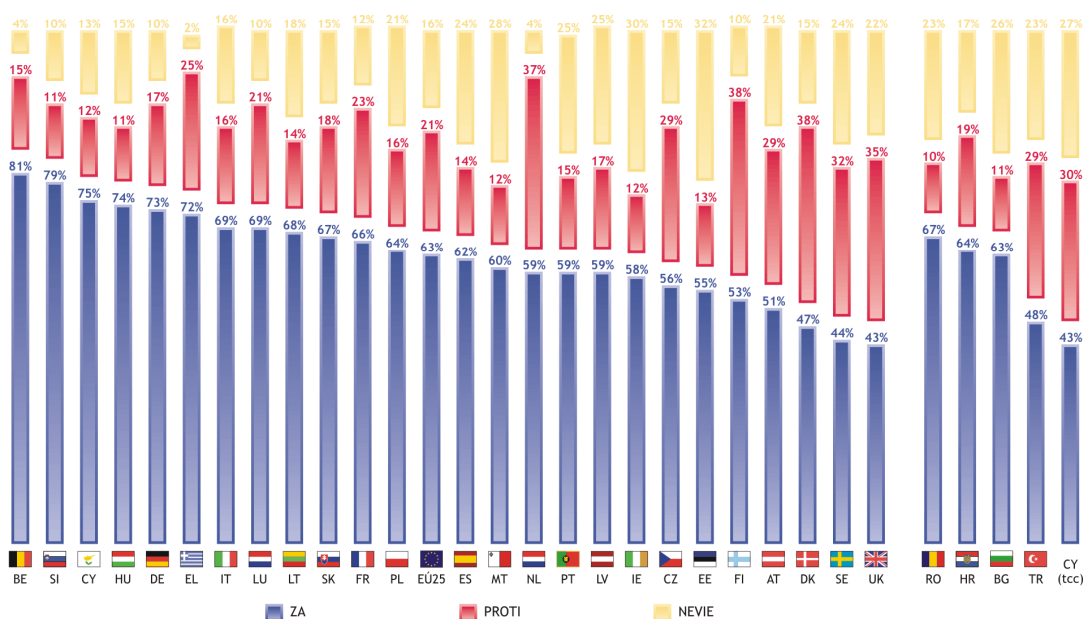
Otázka: QA25_3. Aký máte názor na každý z nasledujúcich výrokov? Povedzte mi, prosím, pre každý výrok, či ste "za to" alebo "proti tomu".

Možnosť: Spoločná obranná a bezpečnostná politika členských štátov Európskej únie



Otázka: QA25_5. Aký máte názor na každý z nasledujúcich výrokov? Povedzte mi, prosím, pre každý výrok, či ste "za to" alebo "proti tomu".

Možnosť: Ústava Európskej únie



Dôvody, prečo sú Slováci ochotní vzdať sa suverenity svojej krajiny v týchto oblastiach sú zrejme dva. Ten prvý je skutočnosť, že otázky zahraničnej, obrannej a bezpečnostnej politiky, ako aj boja proti terorizmu, nie sú témami, ktoré by na Slovensku ovplyvňovali každodenný život občanov a Slováci tak nemajú pocit, že by si mali ponechať silnejší vplyv na to, ako sa tieto politiky budú vyvíjať. Druhým dôvodom môže byť skutočnosť, že Slovensko ako malá krajina nie je významným hráčom na poli svetovej diplomacie, ani nevedie mimoriadne aktívnu zahraničnú politiku a tiež nezasahuje významným spôsobom do európskeho alebo svetového diania v bezpečnostnej oblasti. Tým, že Slovenská republika nemá významný vplyv v daných oblastiach a teda nemá obmedzením kompetencií v týchto oblastiach v prospech Európskej politickej únie čo stratiť, Slováci nepociťujú potrebu si tento vplyv udržať.

Na druhej strane dane a poľnohospodárska politika sú oblasti, ktoré sa úzko dotýkajú takmer každého občana a Slováci môžu mať pocit, že v Európskej politickej únii by nemali taký dosah na ich ovplyvňovanie ako je to v rámci samotného Slovenska.

Zdá sa teda, že Slováci by privítali vytvorenie Európskej politickej únie za predpokladu, že kompetencie tohto útvaru by boli v prevažnej miere v tých oblastiach, ktoré sa bytostne nedotýkajú ich každodenného života, resp. v oblastiach, v ktorých Slovensko nezohráva významnú úlohu a nemá ani v súčasnosti veľký vplyv.

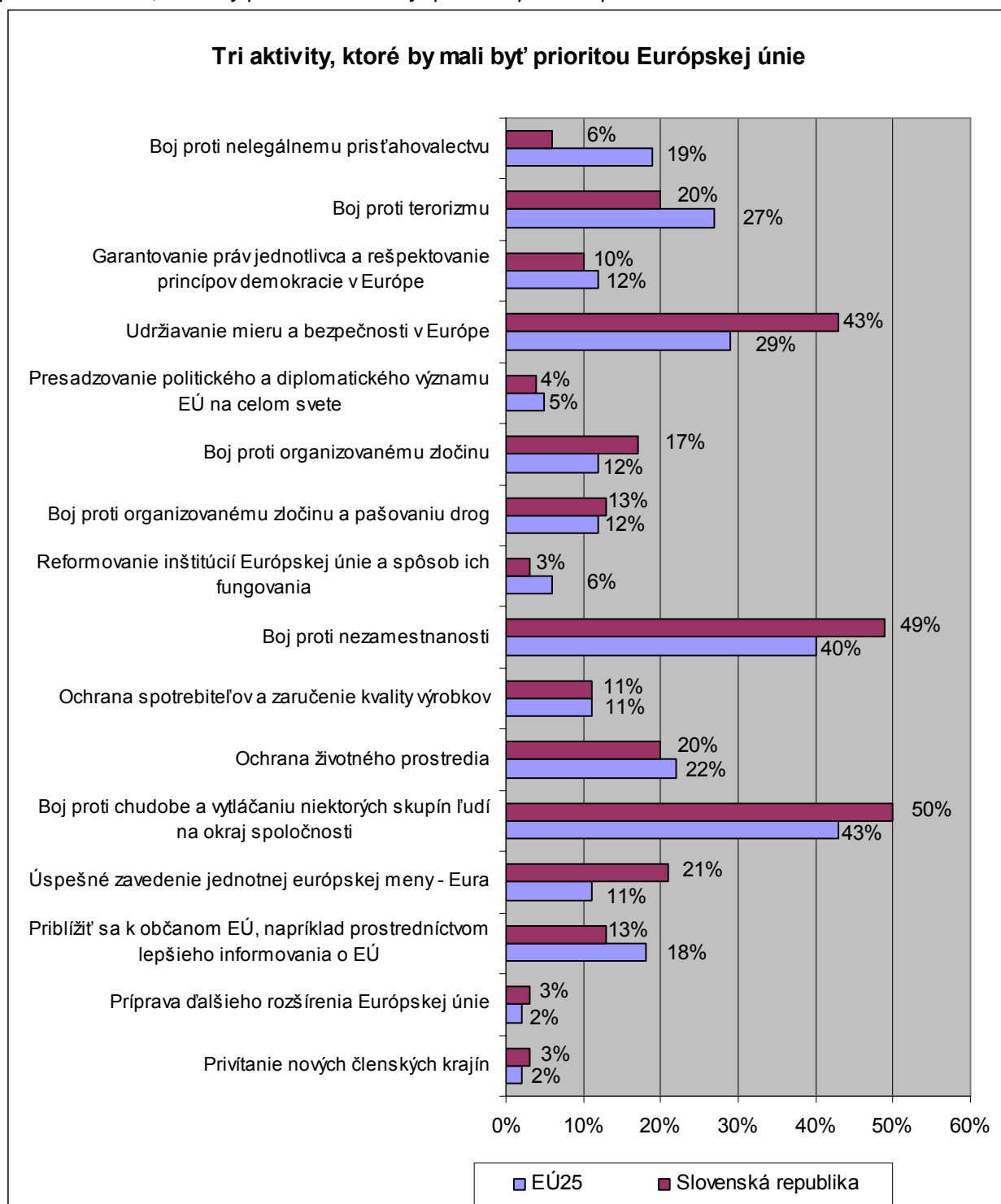
3.3. Priority Európskej únie

Občania Slovenskej republiky však majú od Európskej únie veľké očakávania v oblasti boja proti nezamestnanosti a boja proti chudobe a vytláčaniu niektorých skupín ľudí na okraj spoločnosti. Presne polovica Slovákov (43% v EÚ25) za jednu z troch priorít, ktorým by sa EÚ mala venovať, považujú boj proti chudobe a vytláčaniu niektorých skupín ľudí na okraj spoločnosti. 49% slovenských občanov (o 9 percentuálnych bodov viac ako v EÚ25) za takúto prioritu považuje boj proti nezamestnanosti. Na tretie miesto zaradili Slováci udržiavanie mieru a bezpečnosti v Európe, ktoré za jednu z troch priorít, ktorým by sa mala venovať EÚ, považuje 43% občanov. Poradie prvých troch priorít je na Slovensku rovnaké ako v EÚ25, aj keď na Slovensku sa ku každej z týchto priorít priklonilo viac respondentov ako v celoeurópskom priemere. Názory občanov SR sa od názorov občanov EÚ25 najviac odlišujú v pohľade na udržiavanie mieru a bezpečnosti v Európe, ktoré za prioritu Európskej únie považuje o 14 percentuálnych bodov viac Slovákov ako občanov EÚ25 a boj proti nelegálnemu prisťahovalectvu, ktorý naopak za prioritu považuje iba 6% slovenských občanov, čo je o 13 percentuálnych bodov menej ako v celoeurópskom priemere.

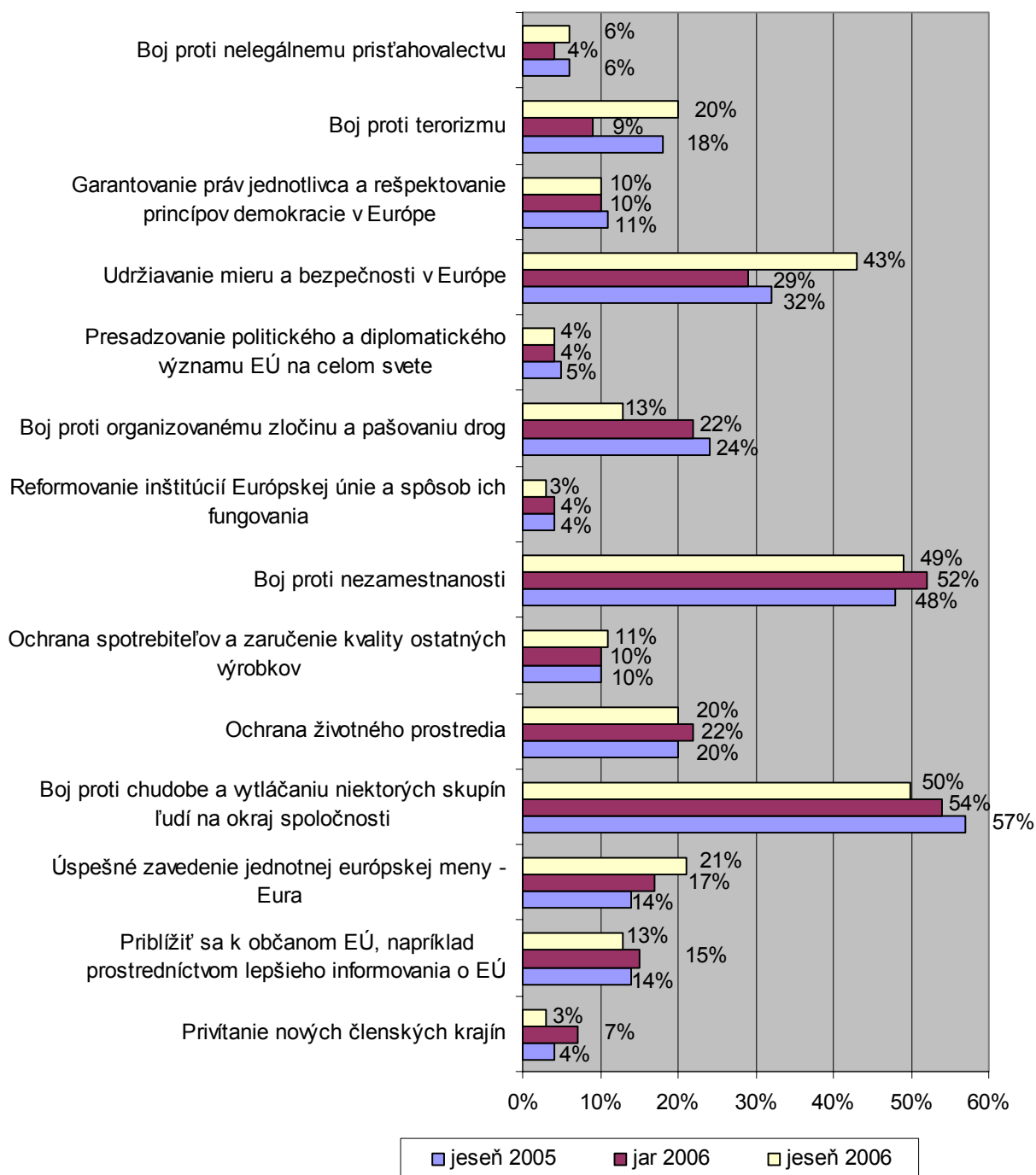
Z hľadiska trendov môžeme na Slovensku pozorovať dramatický nárast, o 14 percentuálnych bodov, priority udržiavanie mieru a bezpečnosti v Európe. Môže to potvrdzovať tézu o tom, že Slováci si Európsku politickú úniu predstavujú predovšetkým ako zahranično-politickú a bezpečnostno-obrannú alianciu, ktorá by mala poskytovať Slovensku bezpečnostné záruky. Tento postoj slovenskej populácie zrejme súvisí aj s dlhodobou negatívnymi postojmi občanov Slovenskej republiky k NATO a k členstvu SR v Severoatlantickej aliancii.

Vysoké očakávania slovenských občanov týkajúce sa Európskej únie vo vzťahu k boju proti nezamestnanosti a boju proti chudobe a vytláčaniu niektorých skupín ľudí na okraj spoločnosti však nekorešpondujú s ochotou Slovákov akceptovať obmedzenie suverenity Slovenska v oblasti daní a poľnohospodárskej politiky. Občania Slovenskej republiky očakávajú aktívnejšiu a intenzívnejšiu „zaopatrovaciu funkciu“ EÚ bez toho, aby jej boli ochotní zveriť kompetencie, bez ktorých takúto funkciu môže iba ťažko plniť.

Otázka: Teraz Vám prečítam zoznam činností, ktoré by Európska únia mohla uskutočniť. Povedzte mi prosím tri z nich, ktoré by podľa Vás mali byť prioritou pre Európsku úniu.



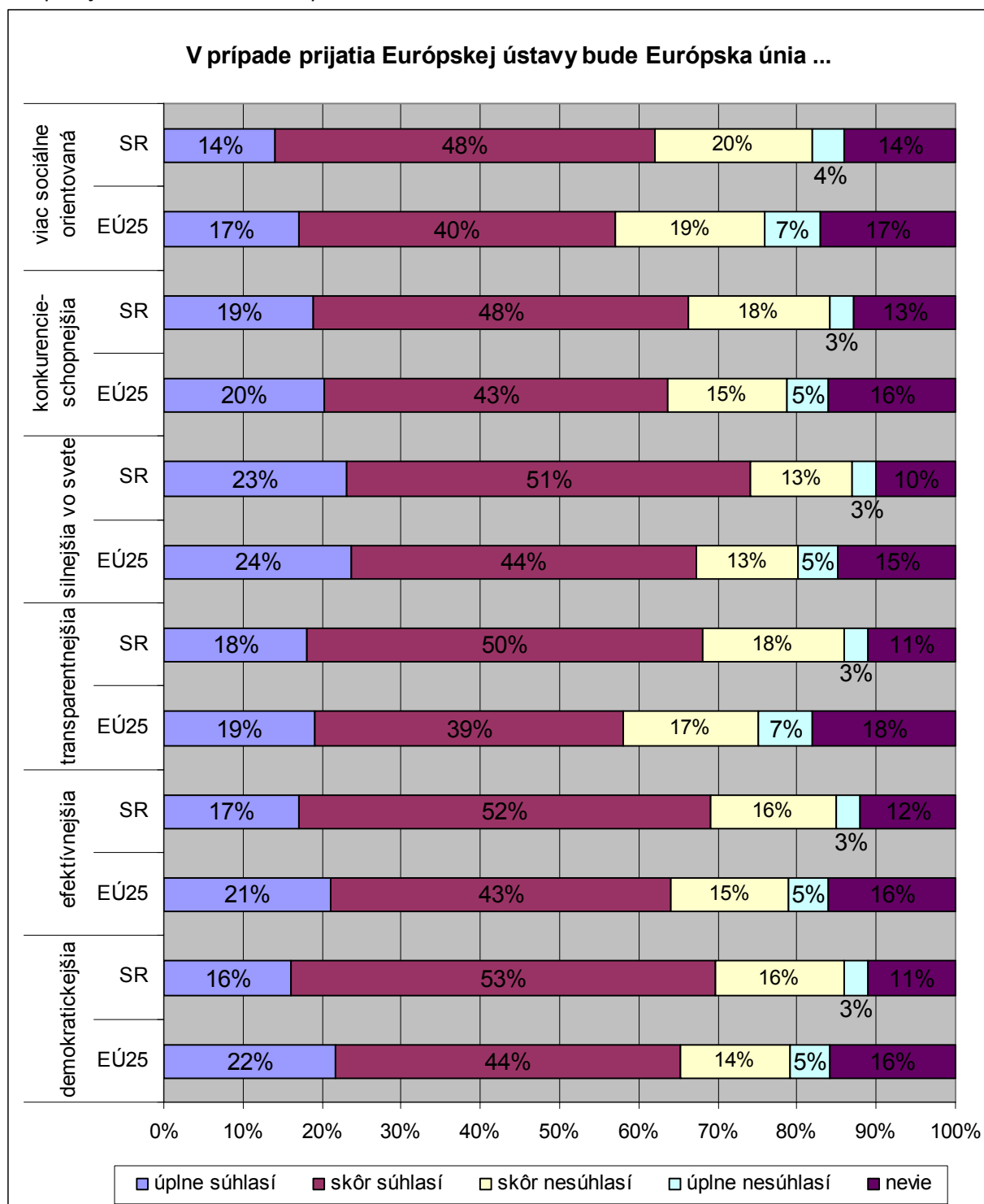
Tri aktivity, ktoré by mali byť prioritou Európskej únie (trend)



3.4. Ústava Európskej únie

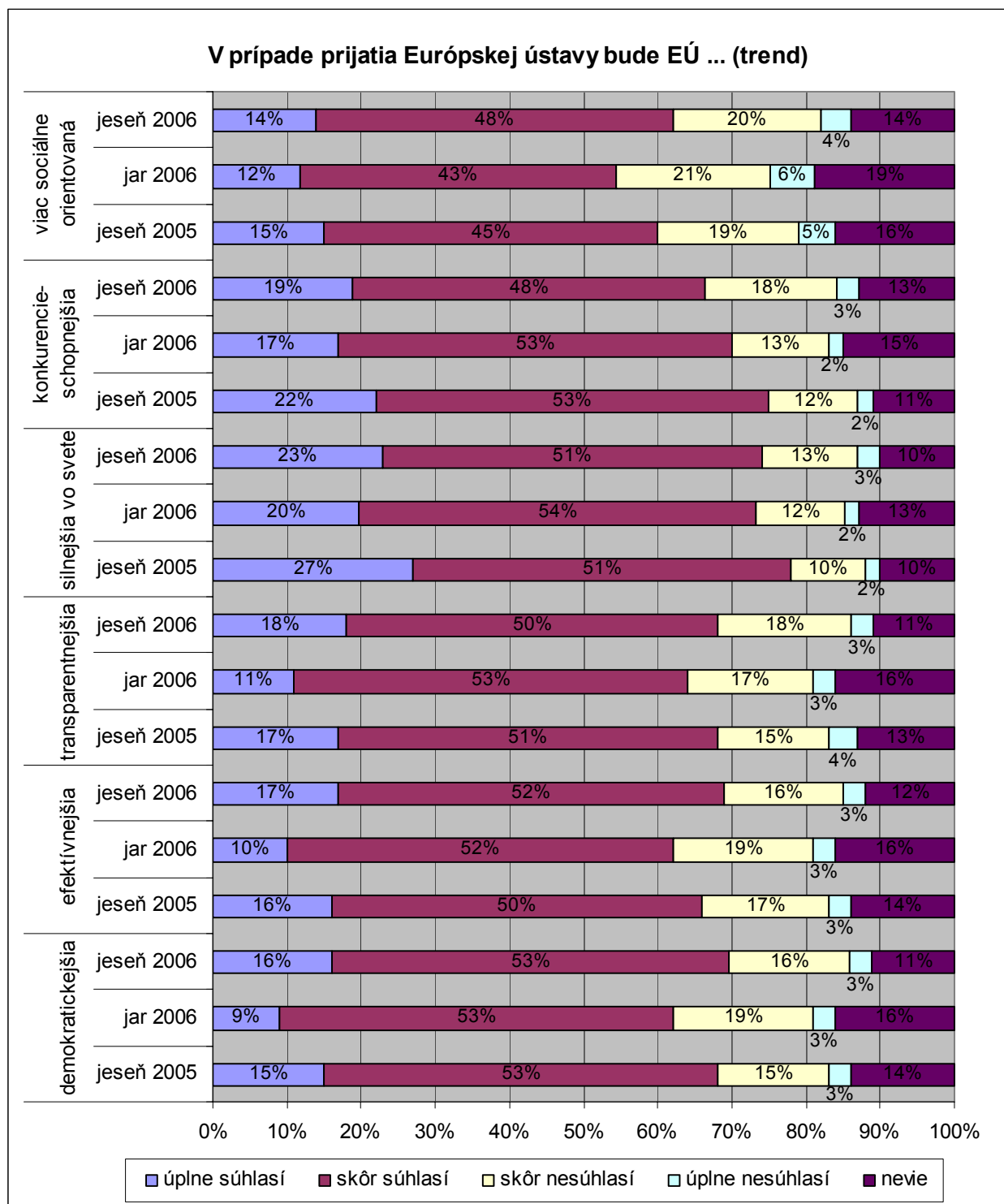
Väčšina občanov Slovenskej republiky ako aj občanov EÚ25 si myslí, že Európska únia by sa v prípade prijatia Zmluvy o Európskej ústave stala silnejšou vo svete, demokratickejšou, efektívnejšou, transparentnejšou, konkurencieschopnejšou a viac sociálne orientovanou. Vo všetkých uvedených aspektoch boli pozitívne odpovede Slovákov nad celoeurópskym priemerom.

Otázka: Pri každom z nasledujúcich výrokov mi prosím povedzte, či s ním úplne súhlasíte, skôr súhlasíte, skôr nesúhlasíte alebo vôbec nesúhlasíte. Ak všetky členské štáty prijmu Zmluvu o Európskej ústave, stane sa Európska únia ...



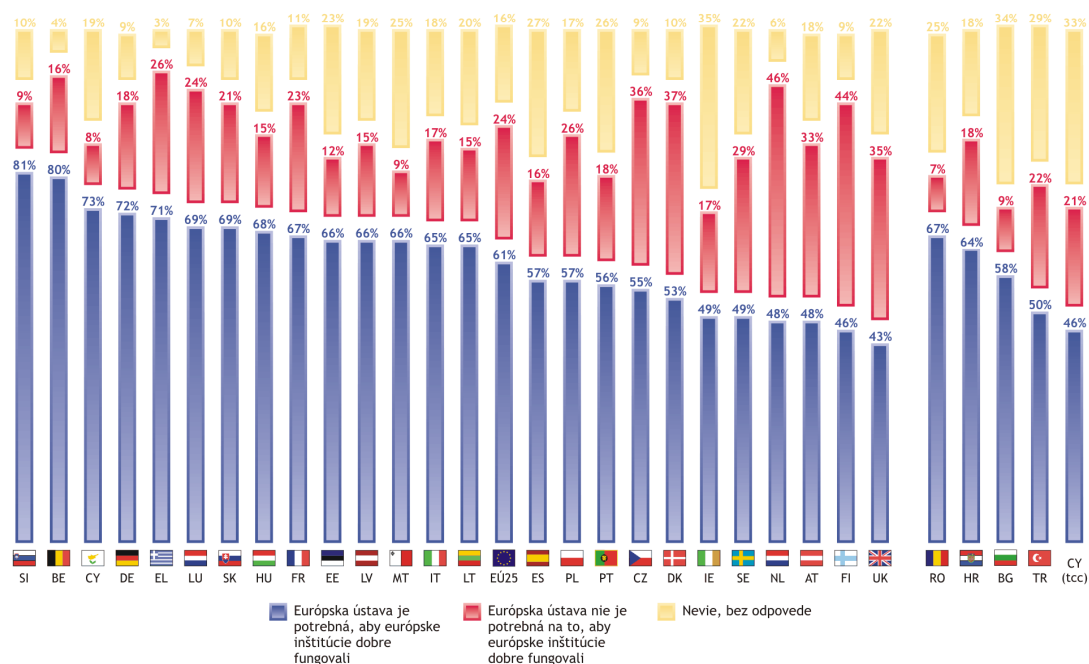
Najväčší rozdiel v názoroch slovenských respondentov a respondentov z EÚ25 bol v názore na zvýšenie transparentnosti EÚ po prijatí Európskej ústavy, najmenší rozdiel bol v názore na zvýšenie konkurencieschopnosti.

Z hľadiska trendov boli názory slovenskej populácie v období od jesene 2005 do jari 2006 silne rozkolísané a je preto ťažké hovoriť o určitom trende. Akurát v prípade názoru na zvýšenie konkurencieschopnosti bolo možné pozorovať postupný mierny pokles počtu občanov, ktorí očakávajú takýto pozitívny vplyv a to zo 75% na jeseň 2005 na 70% na jar 2006 a na 67% na jeseň 2006.



Občania Slovenskej republiky sa prevažne stotožňujú s názorom, že Európska ústava je potrebná aby európske inštitúcie dobre fungovali, keď sa k tomuto názoru priklonilo 69% respondentov (o 8 percentuálnych bodov viac ako v EÚ25) a iba 21% slovenských respondentov si myslí, že Európska ústava nie je potrebná na to aby európskej inštitúcie dobre fungovali.

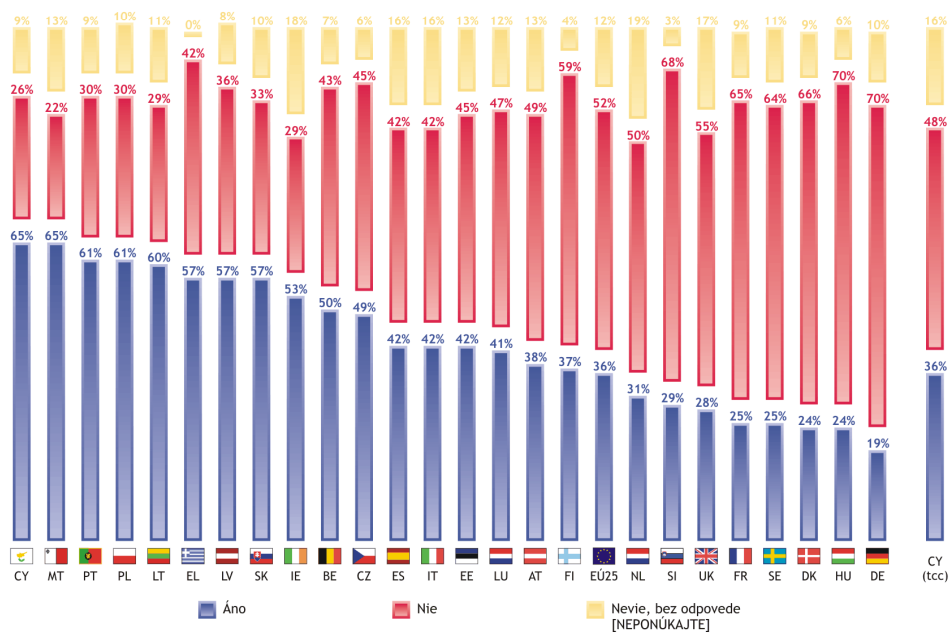
Otázka: QA38. Ktorý z nasledujúcich dvoch výrokov najlepšie opisuje Váš názor?



Slovensko tiež patrí ku krajinám, ktorých občania si vo väčšine myslia, že práva občana Európskej únie im priniesli prospech, keďže tento názor zastáva 57% oslovených respondentov, čo je o 21 percentuálnych bodov viac ako v celoeurópskom priemere. Plná tretina, teda 33% slovenských respondentov (o 19 percentuálnych bodov menej ako v EÚ25) si však myslí, že im práva občana EÚ nepriniesli žiadny prospech.

Otázka: QA42_3. Mohli by ste mi povedať pre každú z nasledujúcich vymožeností Európskej únie, či Vám priniesla prospech alebo nie?

Možnosť: Práva občana Európskej únie



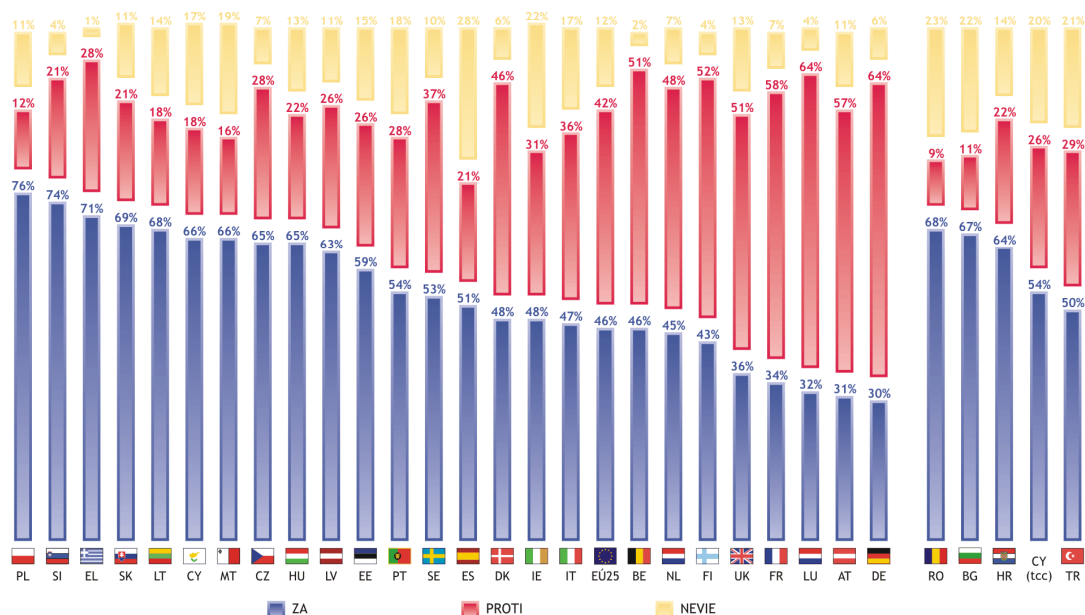
4. Rozšírenie

4.1 Podpora rozšíreniu všeobecne

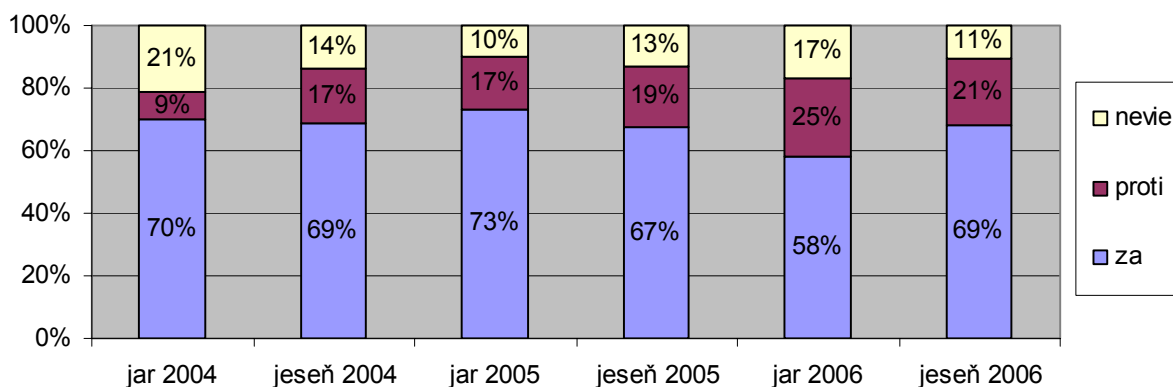
Slovensko od svojho vstupu do Európskej únie patrí ku krajinám, ktorých občania najviac podporujú ďalšie rozšírenie EÚ a to aj napriek značnému kolísaniu podpory v období od jari 2004 do jesene 2006. Ďalšie rozšírenie EÚ podporovalo na jeseň roku 2006 69% slovenských občanov, čo je 23 percentuálnych bodov nad celoeurópskym priemerom a zároveň o 11 percentuálnych bodov viac ako na jar tohto roku. Slovensko je tak spomedzi 25tich členských krajín v poradí štvrtou krajinou s najvyššou podporou ďalšiemu rozšíreniu Európskej únie.

Otázka: QA25_4. Aký máte názor na každý z nasledujúcich výrokov? Povedzte mi, prosím, pre každý výrok, či ste "za to" alebo "proti tomu".

Možnosť: Ďalšie rozšírenie Európskej únie o nové krajiny v budúcich rokoch



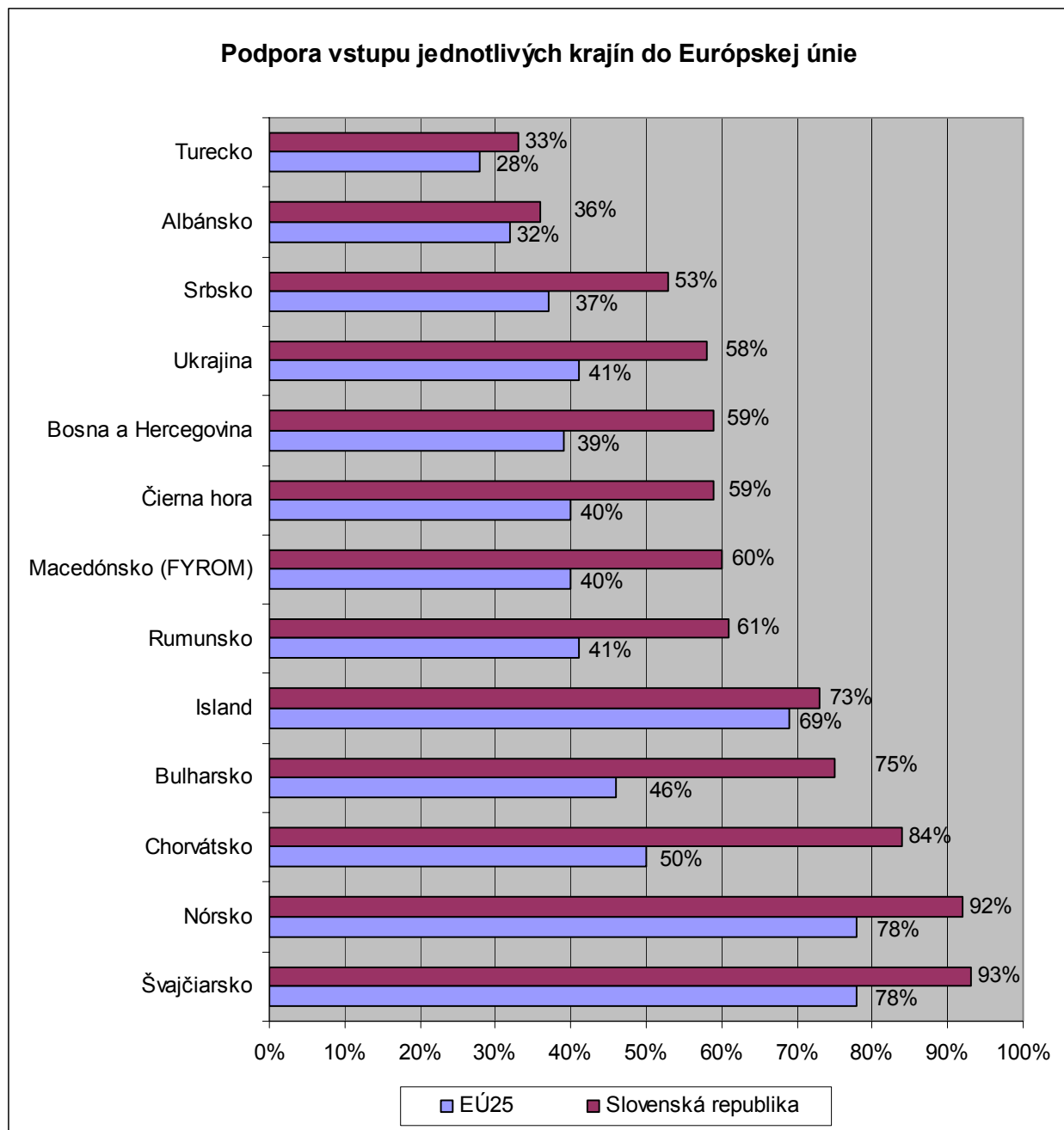
Postoj k rozšíreniu Európskej únie (trend)



4.2 Podpora vstupu jednotlivých krajín do Európskej únie

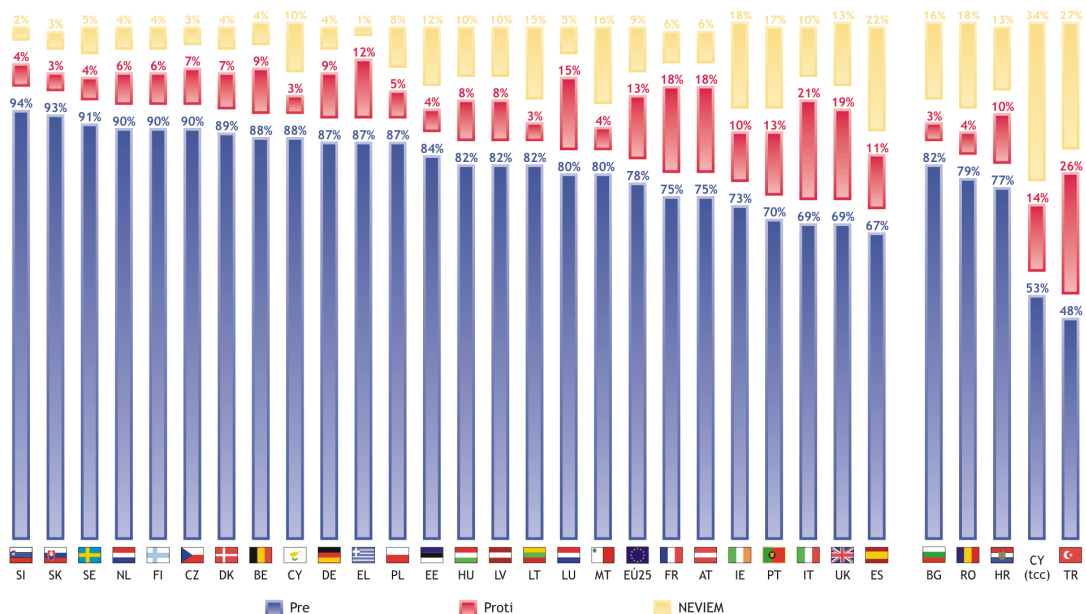
Najvyššiu podporu má u obyvateľov súčasných členských krajín Európskej únie, vrátane Slovenskej republiky, členstvo Švajčiarska a Nórska. Zatiaľ čo v rámci EÚ25 podporuje vstup týchto dvoch krajín do únie 78% občanov, na Slovensku členstvo Švajčiarska v EÚ podporuje 93% a členstvo Nórska 92% občanov. V prípade Švajčiarska je Slovensko po Slovinsku dokonca druhým v poradí spomedzi 25tich členských štátov, podľa výšky podpory pre členstvo tejto krajiny v EÚ.

Otázka: Boli by ste v budúcnosti pre alebo proti vstupu každej z nasledujúcich krajín do Európskej únie?



Otázka: QA33_1. Boli by ste v budúcnosti pre alebo proti vstupu každej z nasledujúcich krajín do Európskej únie?

Možnosť: Švajčiarsko



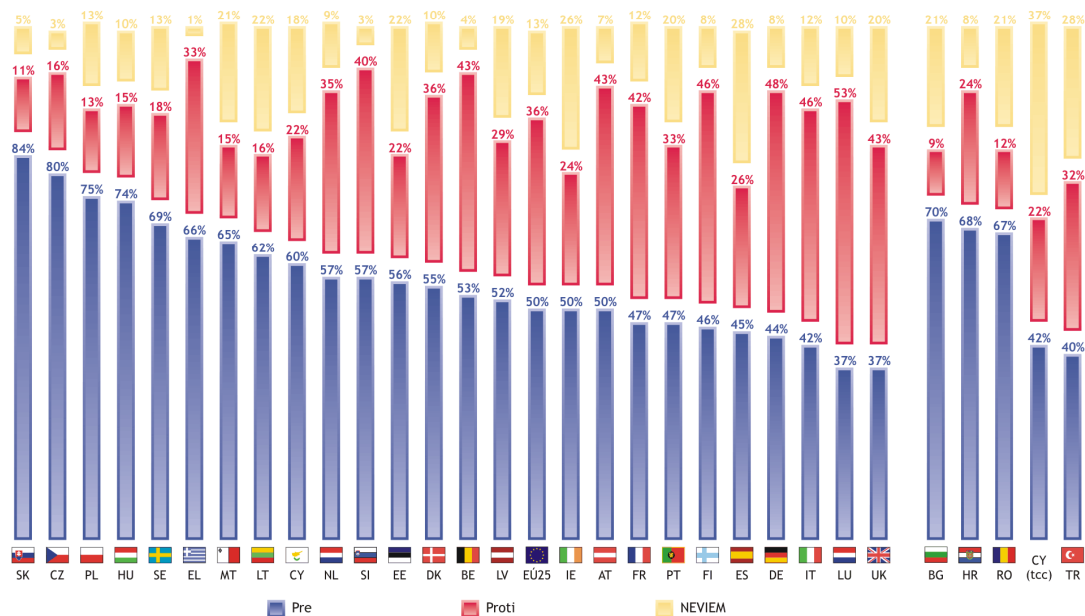
Poradie na ďalších dvoch miestach sa však v prípade Slovenska a EÚ25 už odlišuje. Kým v celoeurópskom priemere sa na treťom mieste pomyselného rebríčka umiestnil Island, na Slovensku sa pred túto severiskú ostrovnú krajinu dostali slovanské Chorvátsko a Bulharsko. Členstvo Chorvátska v Európskej únii podporuje 84% slovenských občanov (50% v EÚ25) a členstvo Bulharska v EÚ podporuje 75% Slovákov (46% v celoeurópskom priemere). Až po Bulharsku, ktoré vstúpi do únie 1. januára 2007 nasleduje v slovenskom rebríčku Island so 73% podporou vstupu do Európskej únie (69% v EÚ25). V prípade Chorvátska môžeme navyše konštatovať, že jeho členstvo v EÚ má vyššiu podporu u občanov Slovenska ako medzi samotnými občanmi Chorvátska.

Poradie na ďalších miestach je zhruba rovnaké na Slovensku aj v EÚ25 pričom viac-menej platí, že Slováci vyslovujú aspiráciám jednotlivých potenciálnych žiadateľov o členstvo vyššiu podporu ako je tomu v celoeurópskom priemere. Zaujímavé pritom je, že Macedónsko, Čierna Hora, Bosna a Hercegovina a Ukrajina, ktoré sa buď nachádzajú iba v rannom štádiu rokovaní o členstvo alebo o členstvo ešte ani formálne nepožiadali, majú v podstate rovnakú podporu slovenských občanov pre členstvo ako Rumunsko, ktoré sa stane členom 1. januára 2007. Za spomínanými piatimi krajinami mierne zaostáva Srbsko.

Jedinými dvomi krajinami, ktoré u slovenských respondentov nezískali nadpolovičnú podporu pre svoj vstup do únie sú Albánsko a Turecko. Členstvo Albánska v EÚ podporuje iba 36% občanov SR (32% v EÚ25) a členstvo Turecka iba 33% Slovákov (28% v celoeurópskom priemere). Práve v prípade týchto dvoch krajín sa názory slovenských respondentov najmenej rozchádzali s názormi respondentov v rámci celej EÚ25. Pritom po vstupe Bulharska a Rumunska do Európskej únie je Turecko spolu s Chorvátskom najväčším uchádzačom o členstvo v EÚ.

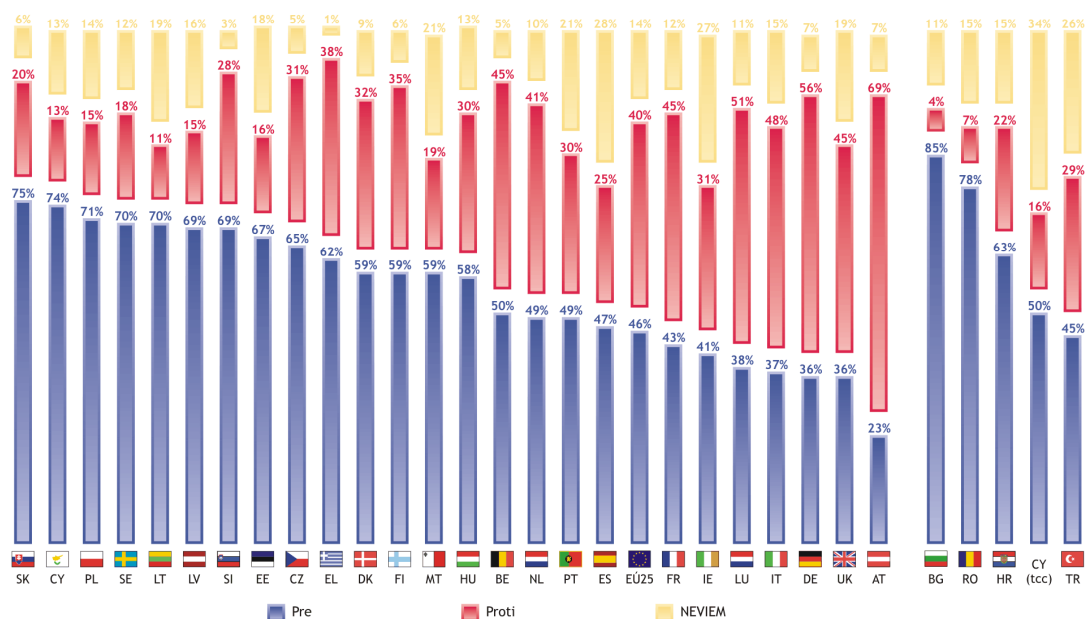
Otázka: QA33_4. Boli by ste v budúcnosti pre alebo proti vstupu každej z nasledujúcich krajín do Európskej únie?

Možnosť: Chorvátsko



Otázka: QA33_10. Boli by ste v budúcnosti pre alebo proti vstupu každej z nasledujúcich krajín do Európskej únie?

Možnosť: Bulharsko



4.3 Turecko

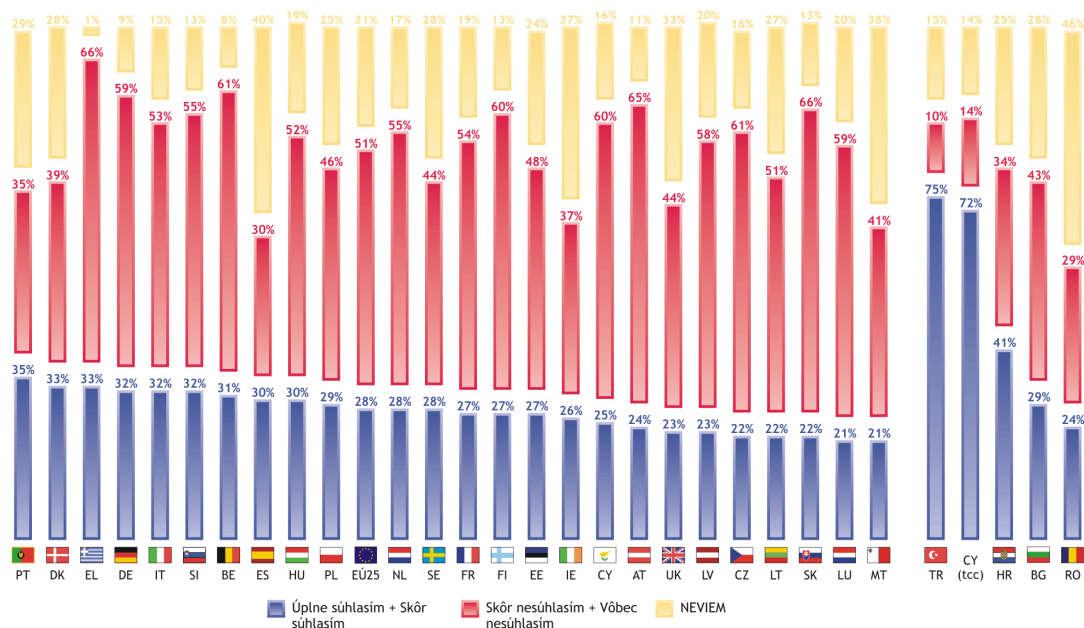
Dôvodom negatívneho pohľadu Slovákov na vstup Turecka do Európskej únie nie je geografická poloha krajiny, keďže 71% slovenských respondentov (čo je o 15 percentuálnych bodov viac ako v EÚ25) úplne alebo aspoň čiastočne súhlasí s tým, že Turecko svojou polohou čiastočne patrí do Európy. Slovensko je dokonca jednou zo štyroch členských krajín EÚ, v ktorej nadpolovičná väčšina dospelaj populácie úplne alebo aspoň čiastočne súhlasí s tvrdením, že Turecko svojou históriou čiastočne patrí do Európy. Tento názor vyjadrilo 57% slovenských respondentov, čo je o 17 percentuálnych bodov viac ako v celoeurópskom priemere.

Medzi dôvodmi, ktoré vedú občanov EÚ25 vrátane Slovenska k odmietavému postoju k členstvu Turecka v Európskej únii sú obavy z kultúrnych rozdielov medzi Tureckom a členskými štátmi únie a obavy z imigrácie. 64% slovenských respondentov a 61% respondentov v EÚ25 si myslí, že kultúrne rozdiely medzi Tureckom a členskými štátmi únie sú príliš závažné na to, aby mohlo dôjsť k jeho vstupu do EÚ. Až 74% slovenských respondentov a 66% respondentov v EÚ25 sa obáva, že vstup Turecka by mohol zvýšiť riziko imigrácie do rozvinutejších krajín Európskej únie.

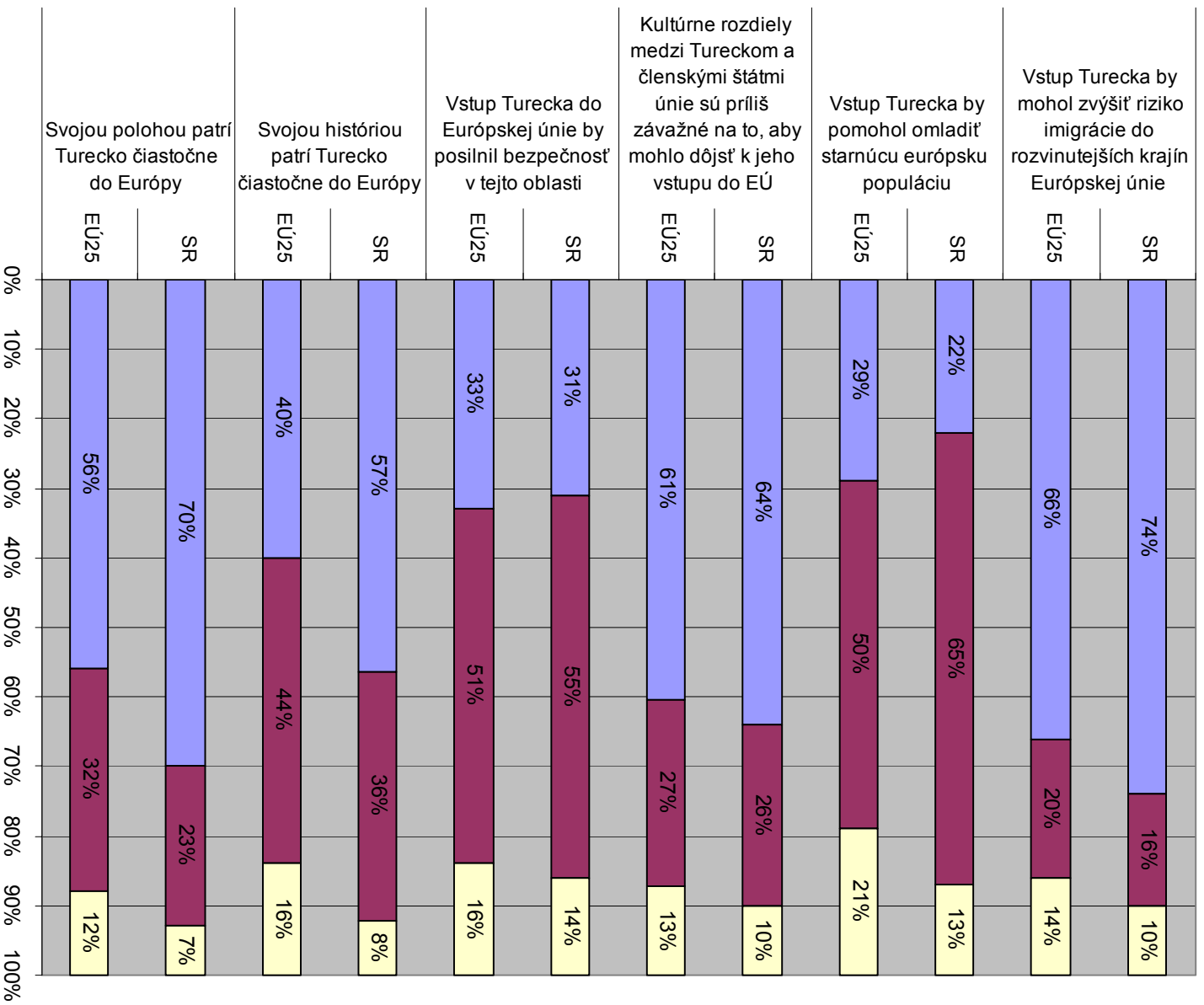
Na druhej strane väčšina občanov Slovenskej republiky ani občanov EÚ25 si nemyslí, že by vstup Turecka do Európskej únie posilnil bezpečnosť v tejto oblasti, keďže s týmto názorom sa stotožnila iba tretina respondentov. Slováci sa nestotožňujú ani s často deklarovaným pozitívnym dopadom vstupu Turecka do EÚ, ktorým má byť omladenie starnúcej európskej populácie. Iba 22% slovenských respondentov vyjadrilo aspoň čiastočný súhlas s týmto tvrdením, zatiaľ čo 66% z nich sa s takýmto tvrdením buď čiastočne alebo úplne nestotožňuje.

Otázka: QA34_5. Pri každom z nasledujúcich výrokov mi prosím povedzte, či s ním úplne súhlasíte, skôr súhlasíte, skôr nesúhlasíte alebo vôbec nesúhlasíte.

Možnosť: Vstup Turecka by pomohol omladiť starnúcu európsku populáciu



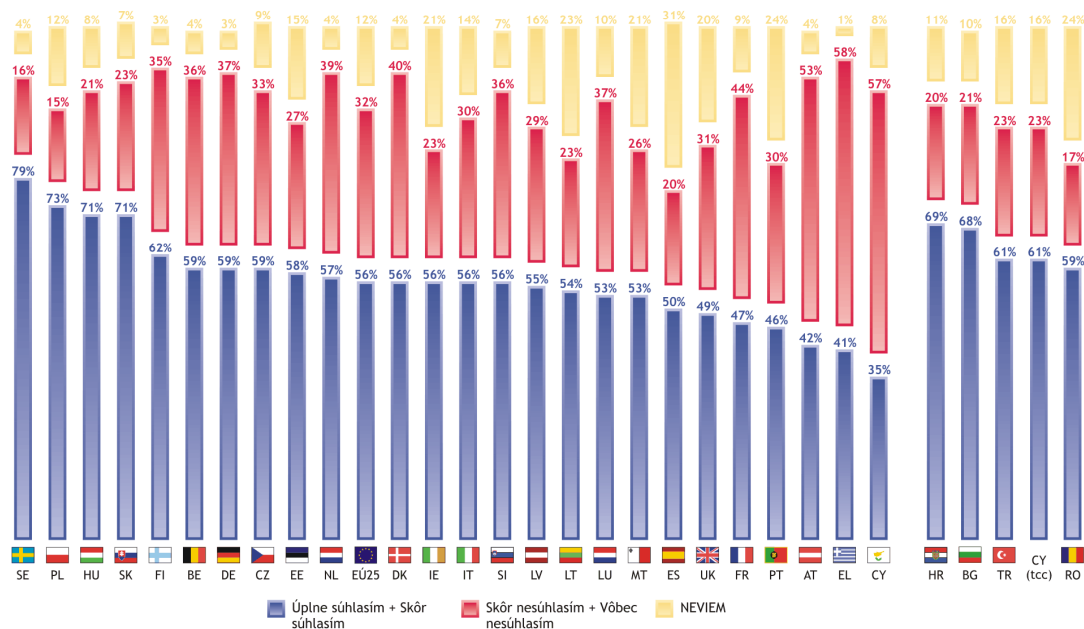
Turecko



■ Úplne súhlasím alebo skôr súhlasím
 ■ Skôr nesúhlasím alebo vôbec nesúhlasím
 ■ Neviem

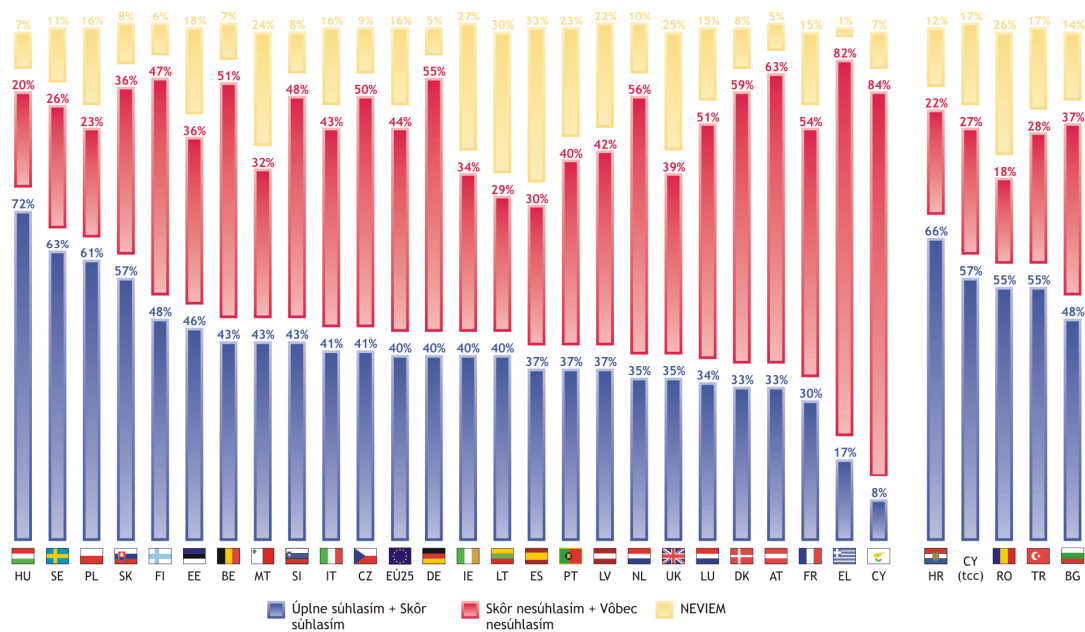
Otázka: QA34_1. Pri každom z nasledujúcich výrokov mi prosím povedzte, či s ním úplne súhlasíte, skôr súhlasíte, skôr nesúhlasíte alebo vôbec nesúhlasíte.

Možnosť: Svojou polohou patrí Turecko čiastočne do Európy



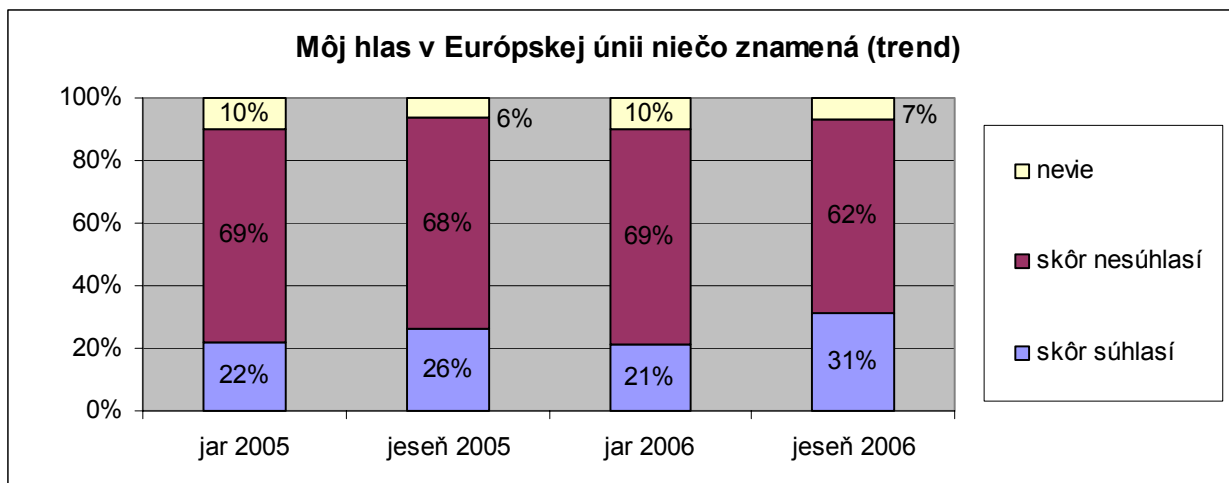
Otázka: QA34_2. Pri každom z nasledujúcich výrokov mi prosím povedzte, či s ním úplne súhlasíte, skôr súhlasíte, skôr nesúhlasíte alebo vôbec nesúhlasíte.

Možnosť: Svojou históriou patrí Turecko čiastočne do Európy

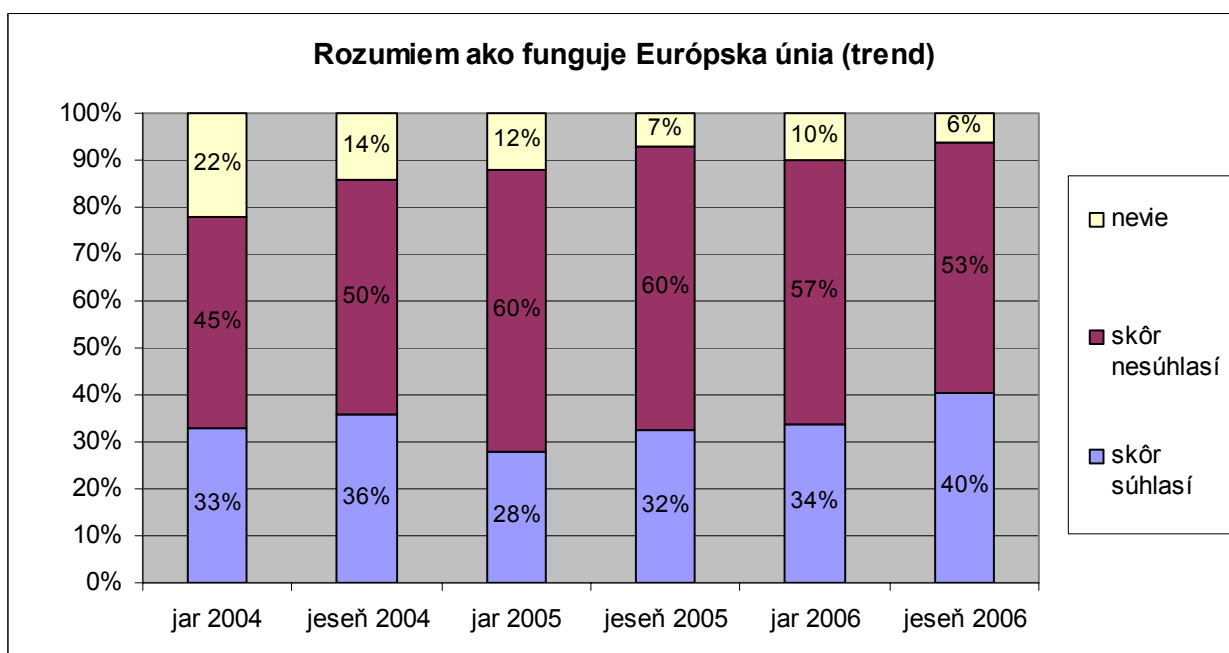


5. Hodnoty európskych občanov

Aj keď v porovnaní s predchádzajúcim prieskumom Eurobarometer stúpol počet slovenských respondentov, ktorí sa vyjadrili, že rozumejú ako funguje Európska únia a tak isto stúpol počet tých, ktorí sa skôr prikláňajú k presvedčeniu, že ich hlas v Európskej únii niečo znamená. Slováci sa stále v rámci členských krajín EÚ radia skôr k tým menej informovaným a menej sebavedomým. Až 62% Slovákov nemá pocit, že ich hlas v Európskej únii niečo znamená, čo je o 7 percentuálnych bodov menej ako na jar 2006 a iba 31% slovenských občanov si myslí, že ich hlas v EÚ niečo znamená, čo je nárast o 10 percentuálnych bodov v porovnaní s posledným prieskumom Eurobarometer.

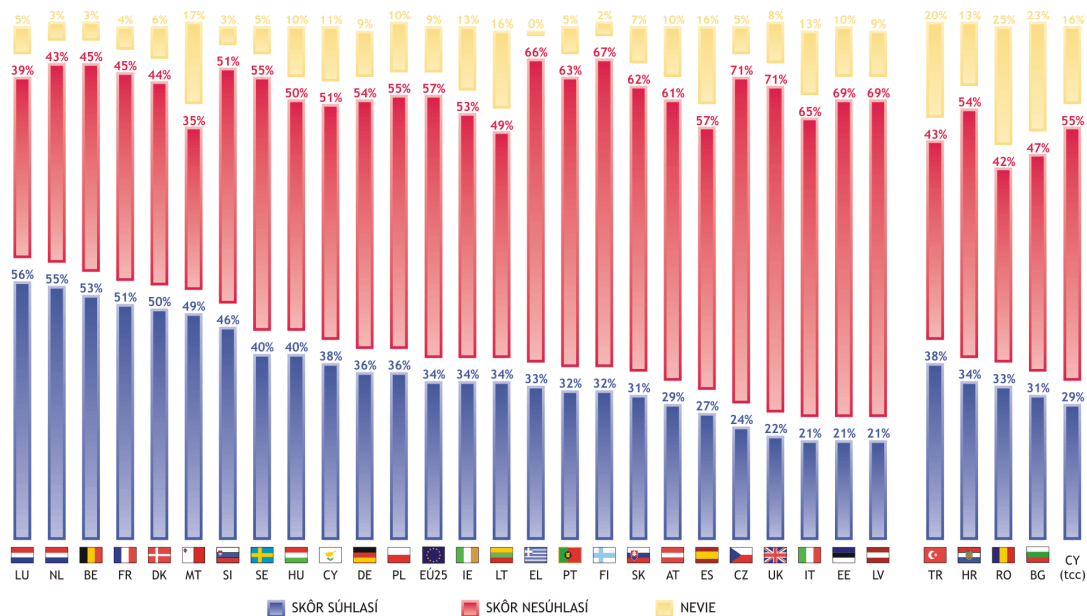


Nadpolovičná väčšina Slovákov (53%) si stále nemyslí, že rozumie ako funguje Európska únia, čo je pokles o 4 percentuálne body od posledného prieskumu a 40% občanov SR si myslí, že rozumejú ako funguje EÚ, čo je nárast o 6 percentuálnych bodov od jari 2006. Napriek pozitívnemu trendu je teda miera porozumenia fungovaniu Európskej únie medzi slovenskými občanmi veľmi nízka. Navyše v tomto prípade ide o vyjadrenie subjektívneho názoru respondenta, ktorý nemusí objektívne odrážať skutočnú úroveň vedomostí o EÚ, pričom predchádzajúce prieskumy naznačili, že realita je oveľa horšia.



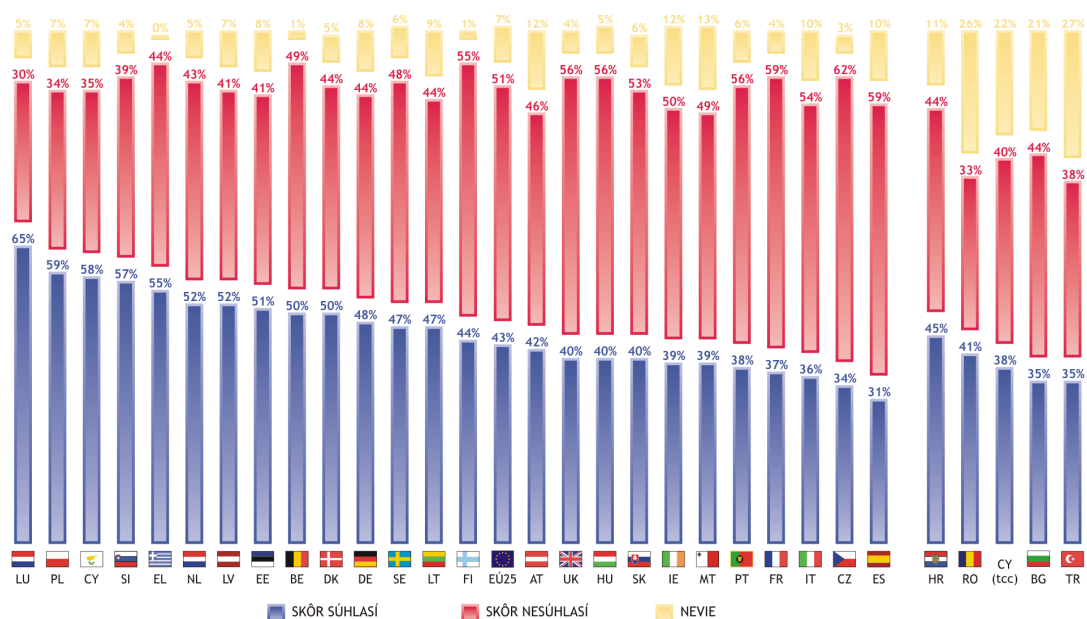
Otázka: QA12_1. Povedzte mi prosím pre každý z nasledujúcich výrokov, či s ním skôr súhlasíte alebo skôr nesúhlasíte?

Možnosť: Môj hlas v Európskej únii niečo znamená



Otázka: QA12_2. Povedzte mi prosím pre každý z nasledujúcich výrokov, či s ním skôr súhlasíte alebo skôr nesúhlasíte?

Možnosť: Rozumiem tomu, ako pracuje Európska únia



Iba 10% slovenských respondentov má pocit, že sa veľmi zapája do európskych záležitostí, vďaka čomu sa Slovensko ocitlo na dne tabuľky, keď spomedzi dvadsiatich piatich členských krajín EÚ iba medzi respondentmi z Fínska a Cypru bolo menej tých, ktorí súhlasili s výrokom, že sa veľmi zapájajú do európskych záležitostí. To je pozoruhodné zistenie, ak vezmeme v úvahu, že práve občania Slovenskej republiky patria k najväčším zástancom vývinu k Európskej politickej únii a preto by sa dala očakávať ich väčšia zainteresovanosť na európskom dianí a väčšie zapájanie sa do európskych záležitostí. Na druhej strane, vzhľadom na nízku účasť slovenských voličov na voľbách do Európskeho parlamentu to nie je až také prekvapujúce zistenie a konštatovanie.

Otázka: Q12.3. Povedzte mi prosím pre každý z nasledujúcich výrokov, či s ním skôr súhlasíte alebo skôr nesúhlasíte?

Možnosť: Mám dojem, že sa veľmi zapájam do európskych záležitostí

Odpovede: SKÔR SÚHLASÍ

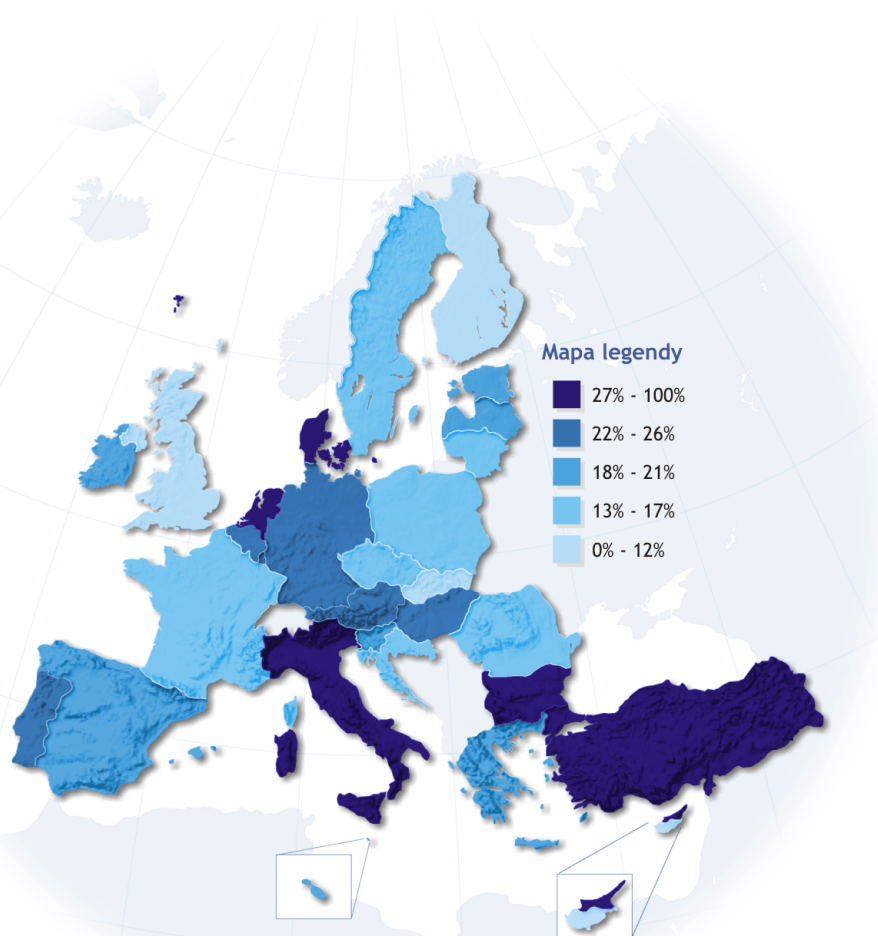
Výsledky za krajiny

	Dánsko	29%
	Taliansko	27%
	Holandsko	27%
	Belgicko	25%
	Nemecko	24%
	Luxembursko	24%
	Maďarsko	24%
	Portugalsko	23%
	Rakúsko	22%
	Lotyšsko	21%
	Grécko	20%
	Estónsko	20%
	Európska únia (25)	19%
	Malta	19%
	Slovinsko	19%
	Španielsko	18%
	Írsko	18%
	Francúzsko	17%
	Švédsko	17%
	Poľsko	15%
	Česká republika	14%
	Litva	14%
	Veľká Británia	10%
	Slovensko	10%
	Fínsko	9%
	Cyprus*	8%

* CY(tcc) = 30%

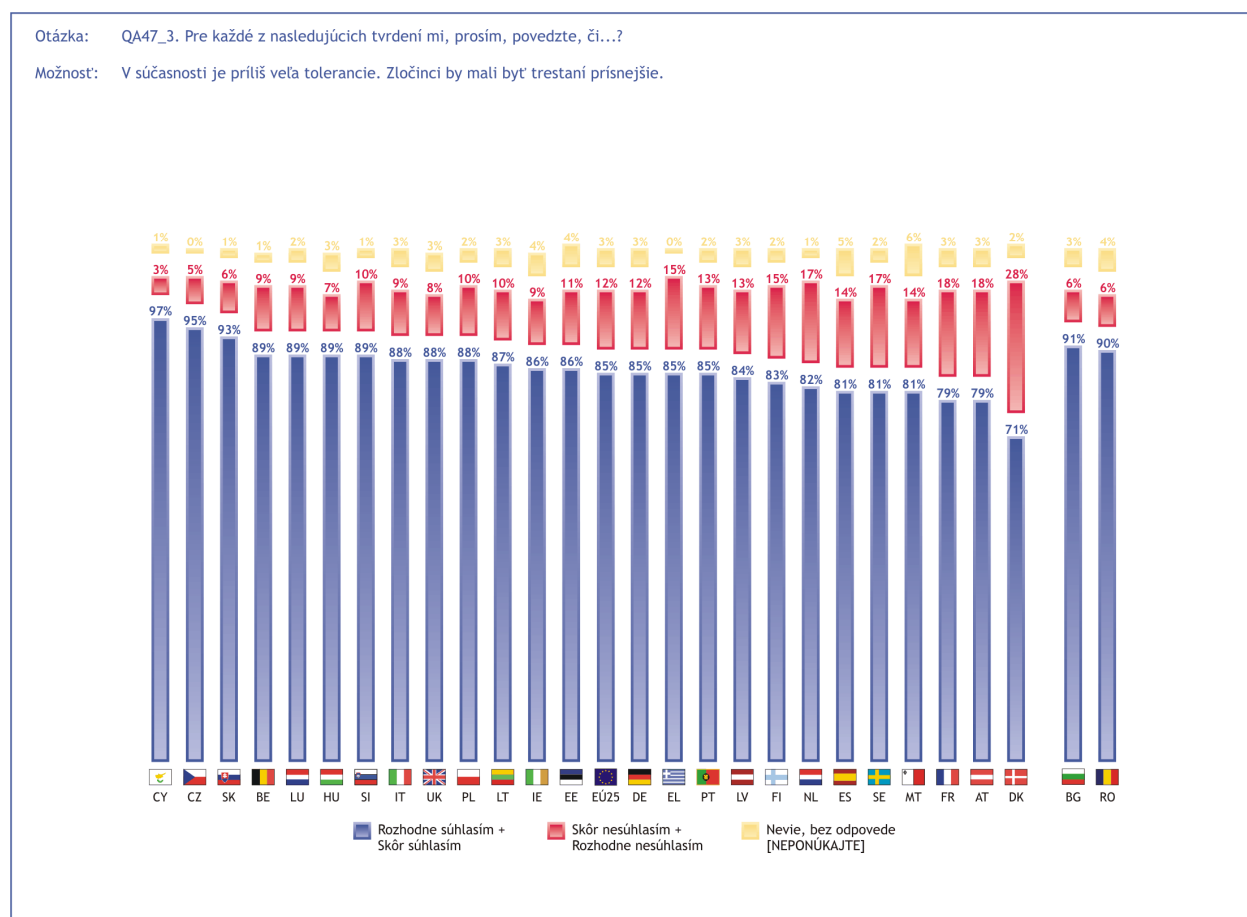
Iné krajiny

	Bulharsko	30%
	Turecko	28%
	Chorvátsko	16%
	Rumunsko	13%

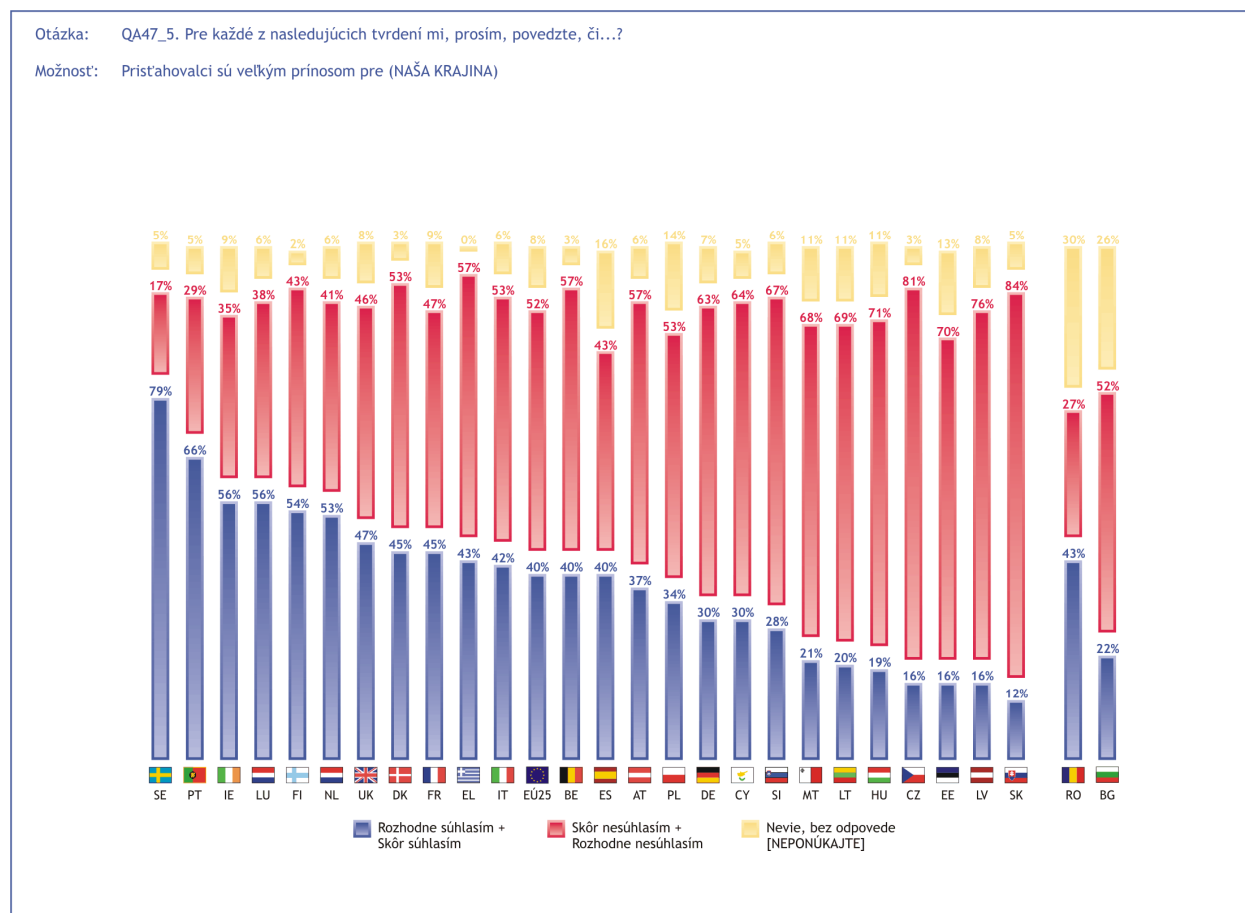


Nízka miera zapájania sa do európskych záležitostí pravdepodobne súvisí s odpoveďami na jednu z predchádzajúcich otázok týkajúcu sa vplyvu „hlasu“ slovenských občanov v Európskej únii. Keďže Slováci, zrejme vzhľadom na veľkosť krajiny (podľa počtu obyvateľov), majú pocit, že ich hlas v EÚ nemá veľkú váhu, stráca sa aj motivácia zapájať sa do európskeho diania. Zaujímavé pritom je, že na špici rebríčka zapájania sa do európskych záležitostí je Dánsko s približne rovnakým počtom obyvateľov ako Slovenská republika. Napriek tomu v Dánsku je počet ľudí, ktorí si myslia, že sa veľmi zapájajú do európskych záležitostí, trojnásobne vyšší ako na Slovensku. A dánski občania v minulosti preukázali, že aj taká malá krajina môže mať na proces európskej integrácie významný vplyv a že hlas každého ich obyvateľa sa ráta.

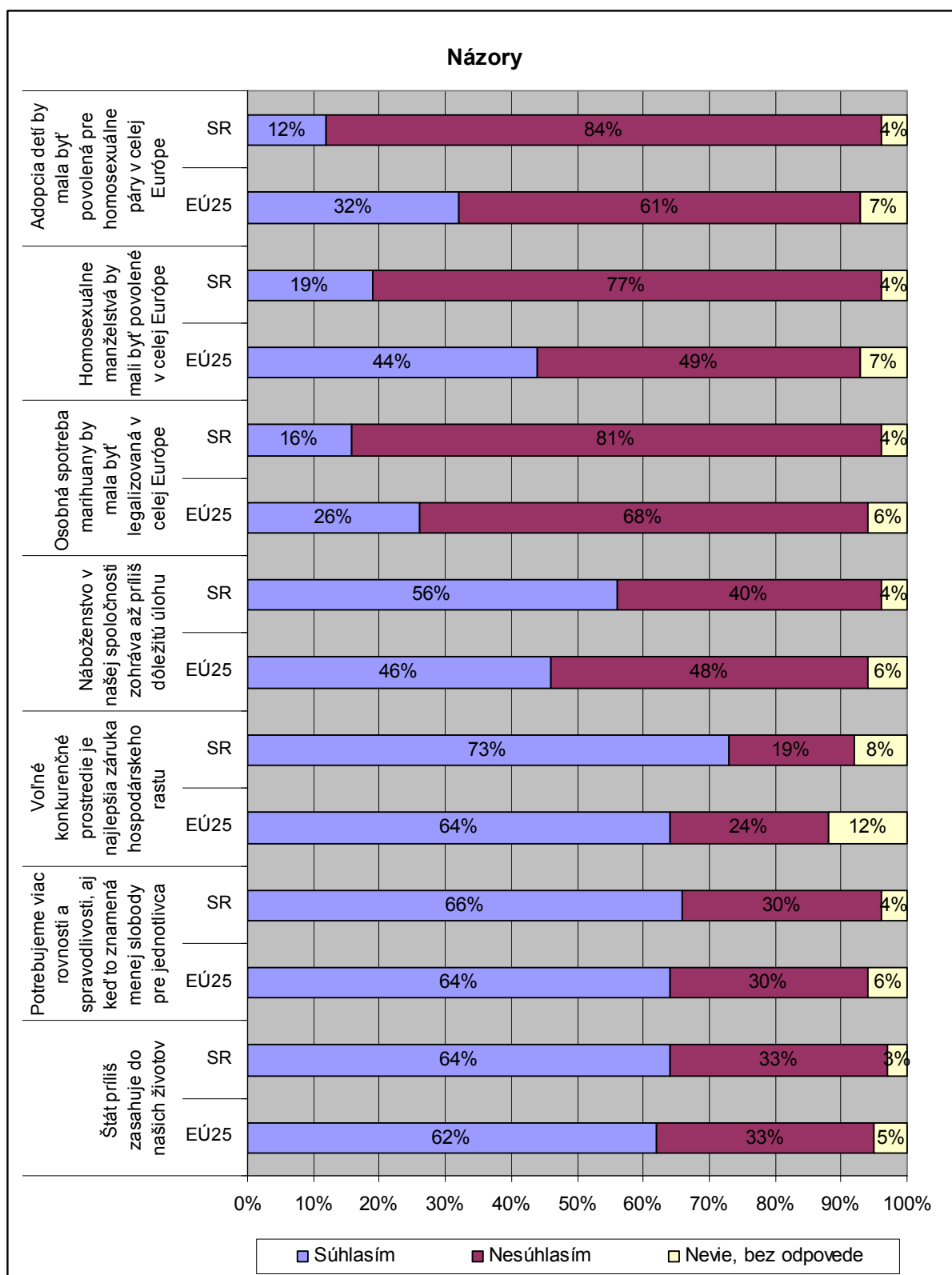
Ak v zainteresovanosti na európskom dianí sa Slováci ocitli na dne tabuľky EÚ25, tak v prípade podpory prísnejších trestov pre páchatelov trestnej činnosti sú slovenskí občania naopak na čele, keď väčšiu podporu prísnejších trestov pre zločincov vyslovili iba občania Cypru a Českej republiky. 93% slovenských respondentov (o 8 percentuálnych bodov viac ako v celoeurópskom priemere) si myslí, že v súčasnosti je príliš veľa tolerancie a zločinci by mali byť trestaní prísnejšie.



Na úplnom dne európskej tabuľky sa Slovensko opäť ocitlo pri hodnotení prínosu prisťahovalcov pre krajinu. Iba 12% Slovákov úplne alebo aspoň čiastočne súhlasí s tvrdením, že prisťahovalci sú veľkým prínosom pre našu krajinu, čo je o 28 percentuálnych bodov menej ako je celoeurópsky priemer. Slováci pritom dlhodobejšie nepokladajú nelegálnu migráciu zďaleka za taký veľký problém ako občania EÚ25 a predovšetkým občania starých členských štátov, čo je s najväčšou pravdepodobnosťou dané tým, že Slovenská republika zatiaľ nie je cieľovou krajinou pre väčšinu prisťahovalcov z krajín mimo Európskej únie.



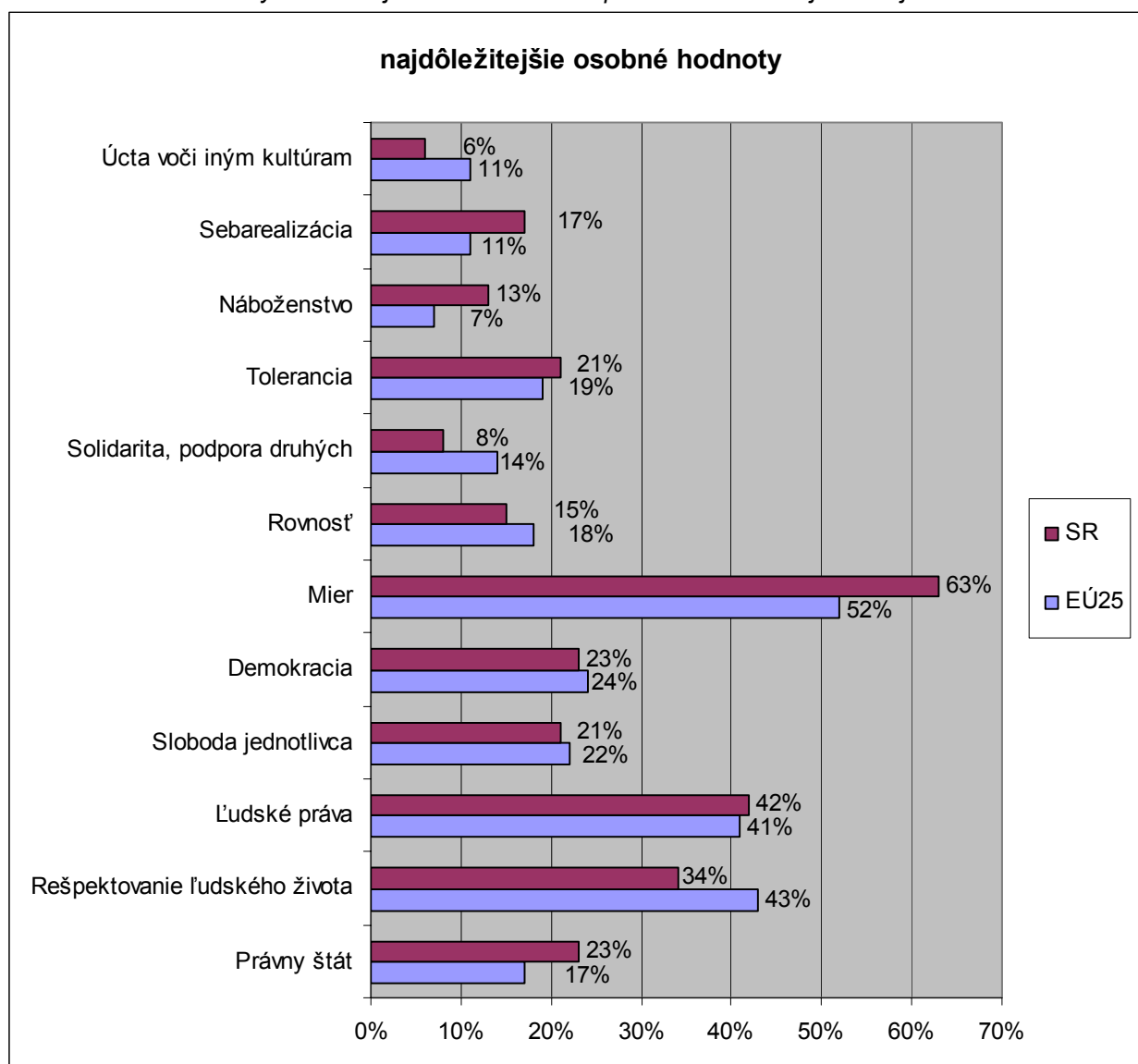
Napriek tomu, že viac ako polovica slovenských respondentov (56%, o 10 percentuálnych bodov viac ako v EÚ25) v prieskume vyjadrila názor, že náboženstvo v našej spoločnosti zohráva až príliš dôležitú úlohu, Slováci zastávajú v mnohých oblastiach skôr konzervatívne ako liberálne názory. Iba 19% slovenských občanov (o 25 percentuálnych bodov menej ako v celoeurópskom priemere) súhlasí s tým, že homosexuálne manželstvá by mali byť povolené v celej Európe a iba 12% Slovákov (o 20 percentuálnych bodov menej ako v EÚ25) súhlasí s tým, že adopcia detí by mala byť povolená pre homosexuálne páry v celej Európe. S myšlienkou, že by osobná spotreba marihuany mala byť legalizovaná v celej Európe sa stotožňuje iba 16% Slovákov, čo je o 10 percentuálnych bodov menej ako v celoeurópskom priemere.



73% slovenských respondentov (o 9 percentuálnych bodov viac ako v EÚ25) si myslí, že voľné konkurenčné prostredie je najlepšia záruka hospodárskeho rastu. 64% slovenských respondentov (62% v EÚ25) má pocit, že štát príliš zasahuje do našich životov, ale zhruba rovnaký počet (66% v SR a 64 v EÚ25) zároveň súhlasí s tézou, že potrebujeme viac rovnosti a spravodlivosti, aj keď to znamená menej slobody pre jednotlivca.

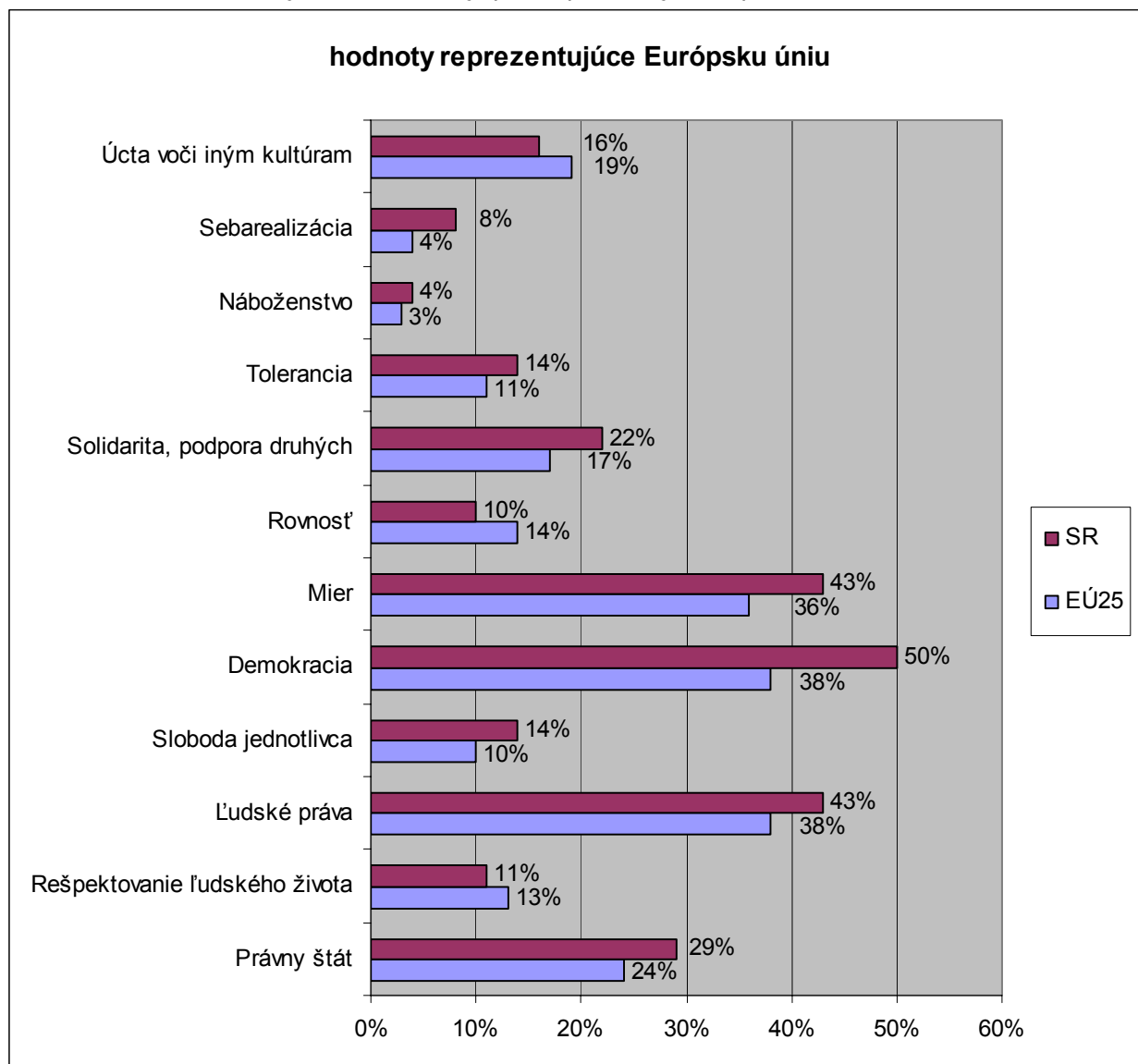
Najdôležitejšími osobnými hodnotami sú pre Slovákov, rovnako ako pre občanov EÚ25, mier, ľudské práva a rešpektovanie ľudského života. Na prvé miesto postavili respondenti v oboch skupinách mier, ktorý za jednu z najdôležitejších hodnôt považuje 63% oslovených Slovákov, zatiaľ čo v celoeurópskom priemere to bolo 52%. V EÚ25 respondenti na druhé miesto zaradili rešpektovanie ľudského života, ktorý za jednu z najdôležitejších hodnôt považuje 43% oslovených, čo je o 9 percentuálnych bodov viac ako na Slovensku. Slováci pre zmenu na druhé miesto umiestnili ľudské práva, ktoré za jednu z najdôležitejších priorít považuje 42% respondentov (41% v EÚ25).

Otázka: Ktoré tri hodnoty z nasledujúceho zoznamu sú pre Vás osobne najdôležitejšie?



Slováci sa s občanmi EÚ25 zhodujú aj v poradí troch hodnôt, ktoré najlepšie reprezentujú Európsku úniu. Týmito hodnotami sú demokracia, mier a ľudské práva. Demokraciu považuje za hodnotu reprezentujúcu EÚ 50% slovenských respondentov, čo je o 12 percentuálnych bodov viac ako v EÚ25. Mier a ľudské práva považuje za hodnoty reprezentujúce EÚ 43% slovenských respondentov, kým v EÚ25 to bolo 38% (ľudské práva) resp. 36% (mier).

Otázka: Ktoré tri z nasledujúcich hodnôt najlepšie reprezentujú Európsku úniu?





























Môžeme teda konštatovať, že z pohľadu respondentov Európska únia reprezentuje minimálne dve z troch najdôležitejších hodnôt občanov SR a EÚ25, a to mier a ľudské práva. Demokracia, ktorá je podľa názoru respondentov hodnotou najlepšie reprezentujúcou EÚ je pritom v osobnom rebríčku hodnôt občanov SR a EÚ25 až na štvrtom mieste. Naopak, rešpektovanie ľudského života, ktoré je jednou z najdôležitejších hodnôt občanov SR a predovšetkým občanov EÚ25, je iba podľa veľmi malej skupiny respondentov aj hodnotou reprezentujúcou Európsku úniu. Z opačného pohľadu sa zase dá povedať, že solidarita a podpora druhých, ktorá je podľa značného percenta respondentov jednou z hodnôt najlepšie reprezentujúcich EÚ, je v rebríčku najdôležitejších osobných hodnôt občanov SR a EÚ25 veľmi nízko.

Nakoniec môžeme konštatovať, že zatiaľ čo iba menej ako polovica občanov EÚ25, 49%, si myslí, že z hľadiska spoločných hodnôt sú si krajiny Európskej únie veľmi blízke alebo skôr blízke, tak na Slovensku tento názor zastáva až 72% občanov, čo je najvyšší pomer spomedzi všetkých dvadsiatich piatich členských štátov únie. Aj to je zrejmé dôvod, prečo sú názory slovenských občanov viac naklonené ďalšej integrácii európskych štátov, a to v zmysle jej rozšírenia aj prehĺbenia, než je tomu v celoeurópskom priemere.

Otázka: QA49. Pokiaľ ide o spoločné hodnoty, sú si podľa Vášho názoru členské štáty Európskej únie...?

Odpovede: veľmi blízke + skôr blízke

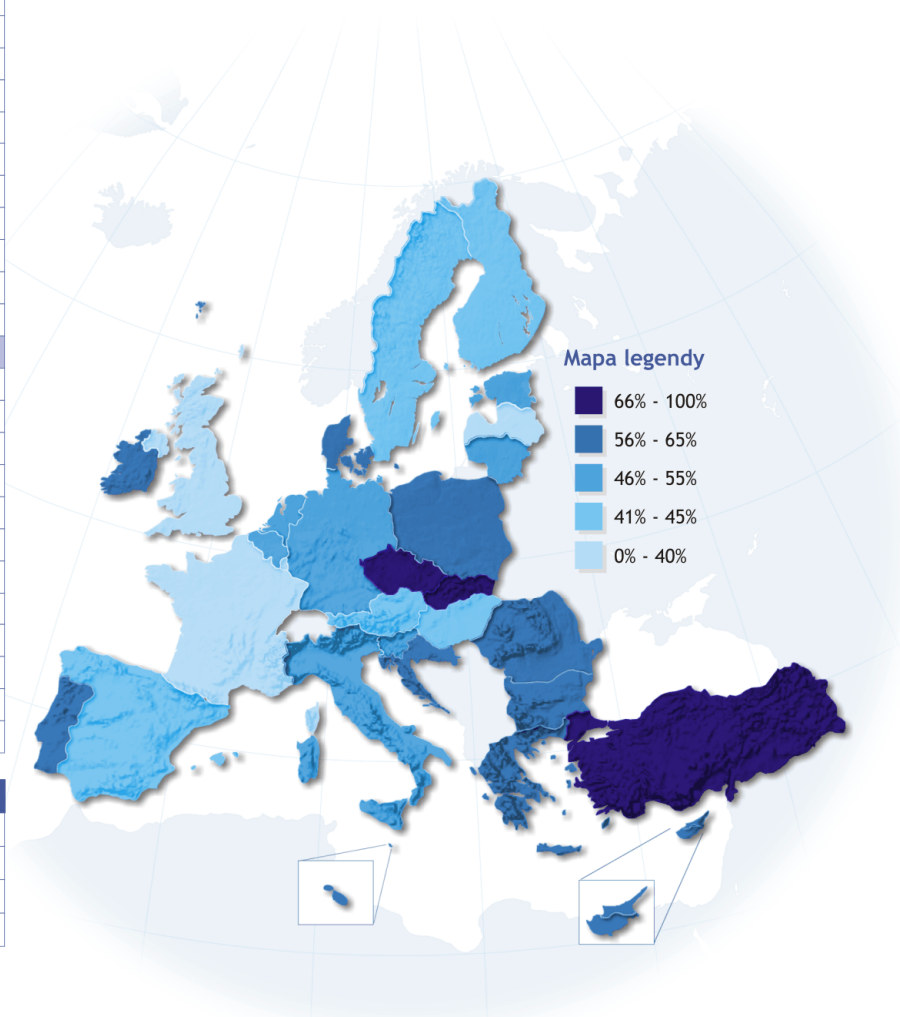
Výsledky za krajiny

	Slovensko	72%
	Česká republika	68%
	Grécko	63%
	Malta	63%
	Cyprus*	62%
	Poľsko	59%
	Írsko	58%
	Portugalsko	58%
	Dánsko	56%
	Taliansko	54%
	Slovinsko	52%
	Nemecko	51%
	Holandsko	50%
	Európska únia (25)	49%
	Estónsko	48%
	Belgicko	47%
	Litva	47%
	Rakúsko	45%
	Fínsko	45%
	Švédsko	45%
	Maďarsko	44%
	Španielsko	43%
	Luxembursko	37%
	Veľká Británia	37%
	Francúzsko	34%
	Lotyšsko	29%

* CY(tcc) = 56%

Iné krajiny

	Turecko	66%
	Bulharsko	62%
	Chorvátsko	62%
	Rumunsko	60%



Záver

Úroveň celkovej spokojnosti s životom na Slovensku je stále nižšia ako v celoeurópskom priemere aj keď na Slovensku môžeme od roku 2003 pozorovať mierny kontinuálny rast spokojnosti. Za posledný rok môžeme pozorovať výrazný pokles počtu slovenských občanov, ktorí očakávajú zhoršenie svojho života. Za posledný rok tiež môžeme pozorovať výrazný pokles počtu občanov, ktorí očakávajú zhoršenie ekonomickej situácie na Slovensku v najbližších dvanástich mesiacoch. Od jesene 2005 výrazne klesá počet Slovákov očakávajúcich zhoršenie situácie týkajúcej sa možnosti zamestnania na Slovensku. Občania Slovenskej republiky sú v porovnaní s občanmi EÚ25 optimistickejšie naladení aj pri ich očakávaniach na nasledujúcich 12 mesiacov pokiaľ ide o možnosti zamestnania v ich krajine. Pokiaľ však ide o očakávania týkajúce sa ich osobnej situácie ohľadom zamestnania v nasledujúcich 12 mesiacov, Slováci sa prejavujú pesimistickejšie ako občania EÚ25.

Po zmene vlády, ktorá nastala po júnových parlamentných voľbách v porovnaní s predchádzajúcim prieskumom výrazne stúpila dôvera k Národnej rade SR ako aj dôvera k vláde SR. Slováci však stále viac ako domácim inštitúciám dôverujú Európskej únii.

Slováci hodnotia členstvo svojej krajiny v Európskej únii pozitívnejšie ako občania EÚ25. Slováci sa tiež výraznejšie než je tomu v celoeurópskom priemere prikláňajú k názoru, že ich krajina má prospech a výhody zo vstupu do Európskej únie. Občania Slovenskej republiky považujú za dva najväčšie problémy svojej krajiny nezamestnanosť a ekonomickú situáciu.

Positívny pohľad Slovákov na Európsku úniu sa týka úlohy EÚ pri udržiavaní mieru vo svete, v boji proti terorizmu, raste svetovej ekonomiky, ochrane životného prostredia a v boji proti chudobe. Občania Slovenskej republiky v porovnaní s občanmi EÚ25 hodnotia oveľa pozitívnejšie vplyv členstva SR v EÚ na domácu ekonomiku a domácu zamestnanosť. Slovensko sa tradične radí k tým krajinám, ktorých občania pozitívnejšie hodnotia stav európskej ekonomiky ako stav domácej ekonomiky. Občania SR podobne ako občania v EÚ25 považujú za najlepší spôsob zvýšenia výkonnosti európskej ekonomiky zlepšenie vzdelania a profesionálny výcvik.

Slováci patria už tradične k najväčším podporovateľom vývoja európskej integrácie smerom k Európskej politickej únii. Prevažná väčšina Slovákov však trvá na tom, aby dve kľúčové oblasti – dane a poľnohospodárska politika – ostali predmetom suverénneho rozhodovania Slovenskej republiky a jej štátnych orgánov. Občania Slovenskej republiky však majú od Európskej únie veľké očakávania v oblasti boja proti nezamestnanosti a boja proti chudobe a vytlačaniu niektorých skupín ľudí na okraj spoločnosti. Občania Slovenskej republiky sú ochotní vzdať sa aspoň čiastočne, ak nie úplne, suverenity svojej krajiny v oblasti rozhodovania o zahraničnej, obranej a bezpečnostnej politike, vrátane boja proti terorizmu, čo by boli zrejme oblasti kompetencií, ktoré by po vytvorení Európskej politickej únie boli v čiastočnej alebo plnej miere presunuté na inštitúcie EPÚ. Slováci tiež podporujú ďalší významný prvok budovania Európskej politickej únie a to Ústavu Európskej únie

Slovensko od svojho vstupu do EÚ patrí ku krajinám, ktorých občania najviac podporujú ďalšie rozšírenie únie. Najvyššiu podporu má u obyvateľov SR, členstvo Švajčiarska, Nórska, Chorvátska a Bulharska. Jedinými dvomi krajinami, ktoré u slovenských respondentov nezískali nadpolovičnú podporu pre svoj vstup do EÚ sú Albánsko a Turecko.

Slováci sa s občanmi EÚ25 zhodujú v poradí troch hodnôt, ktoré najlepšie reprezentujú Európsku úniu. Týmito hodnotami sú demokracia, mier a ľudské práva. Z pohľadu respondentov, Európska únia reprezentuje minimálne dve z troch najdôležitejších hodnôt občanov SR, a to mier a ľudské práva. Na Slovensku je spomedzi všetkých dvadsiatich piatich členských štátov únie najvyššie percento občanov ktorí zastávajú názor, že z hľadiska spoločných hodnôt sú si krajiny Európskej únie veľmi blízke alebo skôr blízke.

Špecifikácia výberovej vzorky

EUROBAROMETER “Standard” 66.1 TECHNICAL SPECIFICATIONS

Between the 6th of September and the 10th of October 2006, TNS Opinion & Social, a consortium created between Taylor Nelson Sofres and EOS Gallup Europe, carried out wave 66.1 of the EUROBAROMETER, on request of the EUROPEAN COMMISSION, Directorate General Communication, Public Opinion and Media monitoring Unit.

The EUROBAROMETER “Standard” is part of wave 66.1 and covers the population of the respective nationalities of the European Union Member States, resident in each of the Member States and aged 15 years and over. The EUROBAROMETER “Standard” has also been conducted in the two acceding countries (Bulgaria and Romania) and in the two candidate countries (Croatia and Turkey) and in the Turkish Cypriot Community. In these countries, the survey covers the national population of citizens of the respective nationalities and the population of citizens of all the European Union Member States that are residents in those countries and have a sufficient command of one of the respective national language(s) to answer the questionnaire. The basic sample design applied in all states is a multi-stage, random (probability) one. In each country, a number of sampling points was drawn with probability proportional to population size (for a total coverage of the country) and to population density.

In order to do so, the sampling points were drawn systematically from each of the “administrative regional units”, after stratification by individual unit and type of area. They thus represent the whole territory of the countries surveyed according to the EUROSTAT NUTS II (or equivalent) and according to the distribution of the resident population of the respective nationalities in terms of metropolitan, urban and rural areas. In each of the selected sampling points, a starting address was drawn, at random. Further addresses (every Nth address) were selected by standard “random route” procedures, from the initial address. In each household, the respondent was drawn, at random (following the “closest birthday rule”). All interviews were conducted face-to-face in people’s homes and in the appropriate national language. As far as the data capture is concerned, CAPI (*Computer Assisted Personal Interview*) was used in those countries where this technique was available.

ABBREVIATIONS	COUNTRIES	INSTITUTES	N° INTERVIEWS	FIELDWORKDATES	POPULATION 15+
BE	Belgium	TNS Dimarso	1.003	6/09/2006 - 1/10/2006	8.650.994
CZ	Czech Republic	TNS Aisa	1.091	7/09/2006 - 26/09/2006	8.571.710
DK	Denmark	TNS Gallup DK	1.003	9/09/2006 - 10/10/2006	4.411.580
DE	Germany	TNS Infratest	1.525	8/09/2006 - 4/10/2006	64.361.608
EE	Estonia	Emor	1.000	8/09/2006 - 2/10/2006	887.094
EL	Greece	TNS ICAP	1.000	6/09/2006 - 3/10/2006	8.693.566
ES	Spain	TNS Demoscopia	1.003	6/09/2006 - 5/10/2006	37.024.972
FR	France	TNS Sofres	1.007	6/09/2006 - 30/09/2006	44.010.619
IE	Ireland	TNS MRBI	1.000	6/09/2006 - 10/10/2006	3.089.775
IT	Italy	TNS Abacus	1.006	7/09/2006 - 5/10/2006	48.892.559
CY	Republic of Cyprus	Synovate	503	6/09/2006 - 1/10/2006	596.752
CY (tcc)	Turkish Cypriot Comm.	KADEM	500	7/09/2006 - 30/09/2006	157.101
LV	Latvia	TNS Latvia	1.015	8/09/2006 - 9/10/2006	1.418.596
LT	Lithuania	TNS Gallup Lithuania	1.000	6/09/2006 - 2/10/2006	2.803.661
LU	Luxembourg	TNS ILReS	500	6/09/2006 - 4/10/2006	374.097
HU	Hungary	TNS Hungary	1.005	6/09/2006 - 25/09/2006	8.503.379
MT	Malta	MISCO	500	7/09/2006 - 4/10/2006	321.114
NL	Netherlands	TNS NIPO	1.018	6/09/2006 - 5/10/2006	13.030.000
AT	Austria	Österreichisches Gallup-Institut	1.016	6/09/2006 - 5/10/2006	6.848.736
PL	Poland	TNS OBOP	1.000	9/09/2006 - 4/10/2006	31.967.880
PT	Portugal	TNS EUROTESTE	995	6/09/2006 - 2/10/2006	8.080.915
SI	Slovenia	RM PLUS	1.031	6/09/2006 - 5/10/2006	1.720.137
SK	Slovakia	TNS AISA SK	1.023	13/09/2006 - 26/09/2006	4.316.438
FI	Finland	TNS Gallup Oy	1.000	7/09/2006 - 4/10/2006	4.348.676
SE	Sweden	TNS GALLUP	1.013	7/09/2006 - 2/10/2006	7.486.976
UK	United Kingdom	TNS UK	1.308	6/09/2006 - 7/10/2006	47.685.578
BG	Bulgaria	TNS BBSS	1.035	6/09/2006 - 20/09/2006	6.671.699
RO	Romania	TNS CSOP	1.047	7/09/2006 - 29/09/2006	18.173.179
HR	Croatia	Puls	1.000	7/09/2006 - 27/09/2006	3.722.800
TR	Turkey	TNS PIAR	1.005	6/09/2006 - 4/10/2006	47.583.830
TOTAL			29.152	6/09/2006 - 10/10/2006	444.406.021

For each country a comparison between the sample and the universe was carried out. The Universe description was derived from Eurostat population data or from national statistics offices. For all countries surveyed, a national weighting procedure, using marginal and intercellular weighting, was carried out based on this Universe description. In all countries, gender, age, region and size of locality were introduced in the iteration procedure. For international weighting (i.e. EU averages), TNS Opinion & Social applies the official population figures as provided by EUROSTAT or national statistic offices. The total population figures for input in this post-weighting procedure are listed above.

Readers are reminded that survey results are estimations, the accuracy of which, everything being equal, rests upon the sample size and upon the observed percentage. With samples of about 1,000 interviews, the real percentages vary within the following confidence limits:

Observed percentages	10% or 90%	20% or 80%	30% or 70%	40% or 60%	50%
Confidence limits	± 1.9 points	± 2.5 points	± 2.7 points	± 3.0 points	± 3.1 points

Different rounding methods having been adopted for the EU graphs and the volumes, as a result the figures shown may differ by a point with the sum of individual cells.

Dotazník

QA1	Keď sa stretnete s priateľmi, povedali by ste, že diskutujete o politických záležitostiach často, príležitostne alebo nikdy?
-----	--

(150)

často	1
príležitostne	2
nikdy	3
nevie, bez odpovede (NEPONÚKAJTE)	4

EB65.2 QA1

QA2	Keď ste presvedčený(á) o svojom názore, stane sa Vám niekedy, že presviedčate svojich priateľov, príbuzných alebo kolegov v práci, aby zdieľali rovnaký názor ako Vy? Stáva sa Vám to:
-----	--

PREČÍTAJTE

(151)

často	1
z času na čas	2
zriedka	3
nikdy	4
nevie, bez odpovede (NEPONÚKAJTE)	5

EB65.2 QA2

QA3	Celkovo ste veľmi spokojný(á), skôr spokojný(á), nie veľmi spokojný(á), vôbec nie spokojný(á) so životom, ktorý vediete?
-----	--

PREČÍTAJTE

(152)

veľmi spokojný(á)	1
skôr spokojný(á)	2
nie veľmi spokojný(á)	3
vôbec nie spokojný(á)	4
nevie, bez odpovede (NEPONÚKAJTE)	5

EB65.2 QA3

QA4	Aké sú Vaše očakávania pre nasledujúcich 12 mesiacov, bude nasledujúcich 12 mesiacov lepších, horších alebo rovnakých, čo sa týka...?
-----	---

	PREČÍTAJTE	LEPŠIE	HORŠIE	ROVNAKÉ	NEVIEM
--	------------	--------	--------	---------	--------

(153)	1	vášho života celkovo	1	2	3	4
(154)	2	ekonomickej situácie na Slovensku	1	2	3	4
(155)	3	finančnej situácie Vašej domácnosti	1	2	3	4
(156)	4	možnosti zamestnania na Slovensku	1	2	3	4
(157)	5	Vašej osobnej situácie v zamestnaní	1	2	3	4

EB65.2 QA4

QA5	V súčasnej dobe by ste povedali, že vo všeobecnosti idú veci správnym smerom alebo nesprávnym smerom...?
-----	--

(JEDNA ODPOVEĎ V KAŽDOM RIADKU)

	PREČÍTAJTE	Veci idú správnym smerom	Veci idú nesprávnym smerom	Ani jedným ani druhým smerom	Nevie, bez odpovede
--	------------	--------------------------	----------------------------	------------------------------	---------------------

(158)	1	Na Slovensku	1	2	3	4
(159)	2	V Európskej únii	1	2	3	4

EB65.1 QA14

QA6: NEPÝTAJTE SA POLOŽKY 5,11 a 12 na CY (tč)

QA6	Rád(a) by som sa Vás spýtal(a) do akej miery dôverujete niektorým inštitúciám. Povedzte mi prosím pre každú z nasledujúcich inštitúcií, či jej skôr dôverujete alebo skôr nedôverujete.
-----	---

	PREČÍTAJTE	SKÔR DÔVERUJEM	SKÔR NEDÔVERUJEM	NEVIEM
--	------------	----------------	------------------	--------

(160)	1	Tlač	1	2	3
(161)	2	Rozhlas	1	2	3
(162)	3	Televízia	1	2	3
(163)	4	Internet(N)	1	2	3
(164)	5	Súdy, slovenský právny systém	1	2	3
(165)	6	Polícia	1	2	3
(166)	7	Armáda	1	2	3
(167)	8	Náboženské inštitúcie	1	2	3
(168)	9	Odbory	1	2	3
(169)	10	Politické strany	1	2	3
(170)	11	Vláda Slovenskej republiky	1	2	3
(171)	12	Národná rada Slovenskej republiky	1	2	3
(172)	13	Európska únia	1	2	3
(173)	14	Organizácia spojených národov	1	2	3
(174)	15	Spotrebiteľské organizácie	1	2	3

EB65.2 QA10 (items 5, 11-14) - EB64.2 QA7 (items 1-3, 6-10)

NEPÝTAJTE SA QA7a až QA9a v BG, RO, TR, HR a CY(tč) - BG, RO, TR, HR a CY(tč)
PREJDITE NA QA7b

QA7a	Vo všeobecnosti si myslíte, že členstvo Slovenska v Európskej únii je...?
------	---

PREČÍTAJTE

	(175)
dobrá vec	1
zlá vec	2
ani dobrá ani zlá vec	3
nevie, bez odpovede (NEPONÚKAJTE)	4

EB65.2 QA11a

QA8a	Ak zvážite všetky okolnosti, povedali by ste, že Slovensko má alebo nemá prospech a výhody zo vstupu do Európskej únie?
------	---

(176)

áno, má výhody	1
nie, nemá výhody	2
nevie, bez odpovede (NEPONÚKAJTE)	3

EB65.2 QA12a

QA9a	Ľudia sa rozchádzajú v názoroch na výhody a nevýhody toho, že Slovensko patrí do Európskej únie. Prečítam Vám niekoľko bodov a pre každý z nich mi prosím povedzte, či má členstvo Slovenska v Európskej únii na túto vec veľmi dobrý, skôr dobrý, skôr zlý alebo veľmi zlý vplyv?
------	--

(PREDLOŽTE KARTU SO STUPNICOU – JEDNA ODPOVEĎ V KAŽDOM RIADKU)

	PREČÍTAJTE	Veľmi dobrý vplyv	Skôr dobrý vplyv	Skôr zlý vplyv	Veľmi zlý vplyv	Nevie, bez odpovede
--	------------	-------------------	------------------	----------------	-----------------	---------------------

(177)	1	Bezpečnosť našej krajiny	1	2	3	4	5
(178)	2	Naša ekonomika	1	2	3	4	5
(179)	3	Naša životná úroveň	1	2	3	4	5
(180)	4	Naše poľnohospodárstvo	1	2	3	4	5
(181)	5	Náš vplyv vo svete	1	2	3	4	5
(182)	6	Zamestnanosť na Slovensku	1	2	3	4	5

EB64.2 QA10a TREND MODIFIED

QA7b až QA9b SA PÝTAJTE IBA v BG, RO, TR, HR a CY (tč) - OSTATNÍ PREJDITE NA QA10

PÝTAJTE SA VŠETKÝCH

QA10	Vo všeobecnosti, aký máte dojem a pocit z Európskej únie - veľmi pozitívny, skôr pozitívny, neutrálny, skôr negatívny alebo veľmi negatívny?
------	--

(191)

Veľmi pozitívny	1
Skôr pozitívny	2
Neutrálny	3
Skôr negatívny	4
Veľmi negatívny	5
NEVIEM	6

EB65.2 QA13

QA11	Ste Vy osobne za alebo proti vývoju smerom k Európskej politickej únii?
(192)	
	za 1
	proti 2
	nevie, bez odpovede (NEPONÚKAJTE) 3

EB64.2 QA12

QA12	Povedzte mi prosím pre každý z nasledujúcich výrokov, či s ním skôr súhlasíte alebo skôr nesúhlasíte?
------	---

	PREČÍTAJTE	SKÔR SÚHLASÍ	SKÔR NESÚHLA SÍ	NEVIE
--	------------	-----------------	-----------------------	-------

(193)	1	Môj hlas v Európskej únii niečo znamená	1	2	3
(194)	2	Rozumiem tomu, ako pracuje Európska únia	1	2	3
(195)	3	Mám dojem, že sa veľmi zapájam do európskych záležitostí	1	2	3

EB64.2 QA15 - EB64.2 QA16 TREND MODIFIED (ITEM 3)

QA13a	Aká je, podľa Vášho názoru, súčasná rýchlosť budovania Európy? Pozrite si, prosím, tieto čísla. Číslo 1 znamená, že sa nehýbe a číslo 7 znamená najrýchlejšie možné tempo. Vyberte, prosím, číslo, ktoré najlepšie vystihuje Váš názor na súčasnú rýchlosť budovania Európy.
-------	--

QA13b	A ktoré číslo najlepšie zodpovedá tempu, aké by ste si želali?
-------	--

UKÁŽTE KARTU SO STUPNICOU

	(196)	(197)
PREČÍTAJTE	QA13a SÚČASNÁ RÝCHLOSŤ	QA13b ŽELANÁ RÝCHLOSŤ
stojí na mieste	1	1
	2	2
	3	3
	4	4
	5	5
	6	6
prebieha najrýchlejšie, ako je to možné	7	7
nevie, bez odpovede (NEPONÚKAJTE)	8	8

EB64.2 QA17a&b

QA14	Ako hodnotíte svoje znalosti o Európskej únii, jej politike a inštitúciách? Použite nasledujúcu stupnicu od 1 do 10, kde jedna znamená "neviem vôbec nič" a desať "viem veľmi veľa"
------	---

UKÁŽTE KARTU SO STUPNICOU

(198-199)

NEVIEM VÔBEC NIČ					VIEM VEĽMI VEĽA				
1	2	3	4	5	6	7	8	9	10

nevie, bez odpovede (NEPONÚKAJTE)	11
-----------------------------------	----

EB65.2 QA19

QA15	Vyhľadávate informácie o Európskej únii, jej politike, inštitúciách...?
------	---

(PREDLOŽTE KARTU – PREČÍTAJTE – LEN JEDNA ODPOVEĎ)

(200)

Často	1
Niekedy	2
Zriedka	3
Nikdy	4
Nevie, bez odpovede [NEPONÚKAJTE]	5

NEW

QA16	Zdá sa Vám jednoduché, alebo zložité nájsť informácie o Európskej únii, jej politike, inštitúciách...?
------	--

(PREDLOŽTE KARTU – PREČÍTAJTE – LEN JEDNA ODPOVEĎ)

(201)

Veľmi jednoduché	1
Skôr jednoduché	2
Skôr zložité	3
Veľmi zložité	4
Nevie, bez odpovede [NEPONÚKAJTE]	5

NEW

QA17	Vedeli ste, že máte právo požiadať o prístup k nezverejneným dokumentom inštitúcií Európskej únie?
------	--

(202)

Áno	1
Nie	2

NEW

QA18	Počuli ste už niekedy o...?
------	-----------------------------

	PREČÍTAJTE	ÁNO	NIE	NEVIEM
--	------------	-----	-----	--------

(203)	1	Európskom parlamente	1	2	3
(204)	2	Európskej komisii	1	2	3
(205)	3	Rade Európskej únie	1	2	3
(206)	4	Súdnom dvore Európskych spoločenstiev	1	2	3
(207)	5	Európskom ombudsmanovi	1	2	3
(208)	6	Európskej centrálnej banke	1	2	3
(209)	7	Európskom dvore audítorov	1	2	3
(210)	8	Výbore pre regióny Európskej únie	1	2	3
(211)	9	Európskom hospodárskom a sociálnom výbore	1	2	3

EB65.2 QA23 (1-4, 6) - EB64.2 QA26 (5, 7-9)

QA19	Povedzte mi prosím ku každej inštitúcii, či jej skôr dôverujete alebo skôr nedôverujete?
------	--

	PREČÍTAJTE	SKÔR DÔVERUJ E	SKÔR NEDÔVE RUJE	NEVIEM
(212)	1 Európsky parlament	1	2	3
(213)	2 Európska komisia	1	2	3
(214)	3 Rada Európskej únie	1	2	3
(215)	4 Súdny dvor Európskych spoločenstiev	1	2	3
(216)	5 Európsky ombudsman	1	2	3
(217)	6 Európska centrálna banka	1	2	3
(218)	7 Európsky dvor audítorov	1	2	3
(219)	8 Výbor pre regióny Európskej únie	1	2	3
(220)	9 Európsky hospodársky a sociálny výbor	1	2	3

EB65.2 QA25 (ITEMS 1-4, 6) - EB64.2 QA27 (ITEMS 5, 7-9)

QA20	Mohli by ste mi prosím povedať, či sú nasledujúce výroky o Európskej únii podľa Vás pravdivé alebo nepravdivé?
------	--

	PREČÍTAJTE	PRAVDIV Ý	NEPRAVD IVÝ	NEVIEM
(221)	1 Európska únia v súčasnosti pozostáva z 15 členských štátov	1	2	3
(222)	2 Poslanci Európskeho parlamentu sú volení priamo občanmi Európskej únie	1	2	3
(223)	3 Každých 6 mesiacov preberá iný členský štát predsedníctvo Európskej únie(N)	1	2	3

EB65.2 QA26 TREND MODIFIED

QA 21a A QA21b SA PÝTAJTE IBA v FI

QA21c až QA22b SA PÝTAJTE IBA v DE

PÝTAJTE SA VŠETKÝCH

QA23	Čo si myslíte, ktoré sú dva najdôležitejšie problémy, ktorým musí Slovensko v súčasnosti čeliť?
------	---

PREDLOŽTE KARTU - MAX. 2 MOŽNÉ ODPOVEDE

(252-267)

kriminalita	1,
ekonomická situácia	2,
rastúce ceny, inflácia	3,
daňový systém	4,
nezamestnanosť	5,
terorizmus	6,
obrana, zahraničná politika	7,
bývanie	8,
príťahovalectvo	9,
systém zdravotnej starostlivosti	10,
vzdelávací systém	11,
dôchodky	12,
ochrana životného prostredia	13,
záležitosti týkajúce sa energie	14,
iné (SPONTÁNNE)	15,
nevie, bez odpovede (NEPONÚKAJTE)	16,

EB65.2 QA28a TREND MODIFIED

QA24	V ktorých z nasledujúcich oblastí by rozhodnutia, podľa vás, mala vykonávať slovenská vláda samostatne a v ktorých by mala rozhodovať spoločne s Európskou úniou?
------	---

	PREČÍTAJTE - MEŇTE PORADIE POLOŽIEK.	SLOVENS KÁ VLÁDA	SPOLOČN E S EÚ	NEVIE
--	--------------------------------------	---------------------	-------------------	-------

(268)	1	Boj proti zločinu	1	2	3
(269)	2	Dane	1	2	3
(270)	3	Boj proti nezamestnanosti	1	2	3
(271)	4	Boj proti terorizmu	1	2	3
(272)	5	Obrana a zahraničná politika	1	2	3
(273)	6	Príťahovalectvo	1	2	3
(274)	7	Vzdelávací systém	1	2	3
(275)	8	Dôchodky	1	2	3
(276)	9	Ochrana životného prostredia	1	2	3
(277)	10	Zdravotná a sociálna starostlivosť	1	2	3
(278)	11	Poľnohospodárska a rybárska politika (M)	1	2	3
(279)	12	Ochrana spotrebiteľa	1	2	3
(280)	13	Vedecký a technologický výskum	1	2	3
(281)	14	Podpora regiónov trpiacich ekonomickými problémami	1	2	3
(282)	15	Energetická politika (M)	1	2	3
(283)	16	Politika v oblasti konkurencie (M)	1	2	3

EB64.2 Q31 TREND MODIFIED

QA25	Aký máte názor na každý z nasledujúcich výrokov? Povedzte mi, prosím, pre každý výrok, či ste "za to" alebo "proti tomu".
------	---

	PREČÍTAJTE - MEŇTE PORADIE POLOŽIEK.	ZA	PROTI	NEVIE
(284)	1 Európska menová únia s jednotnou menou - Euro	1	2	3
(285)	2 Spoločná zahraničná politika členských štátov Európskej únie voči iným krajinám	1	2	3
(286)	3 Spoločná obranná a bezpečnostná politika členských štátov Európskej únie	1	2	3
(287)	4 Ďalšie rozšírenie Európskej únie o nové krajiny v budúcnosti	1	2	3
(288)	5 Ústava Európskej únie	1	2	3
(289)	6 Rýchlosť budovania Európy je v jednej skupine krajín vyššia ako v ostatných krajinách	1	2	3

EB65.2 QA30

QA26	Teraz Vám prečítam zoznam činností, ktoré by Európska únia mohla uskutočniť. Povedzte mi prosím tri z nich, ktoré by podľa Vás mali byť prioritou pre Európsku úniu.
------	--

UKÁŽTE KARTU - PREČÍTAJTE - NAJVIAC TRI ODPOVEDE

(290-307)

(VERZIA DOTAŽNÍKA A) Privítanie nových členských krajín (M)	1,
(VERZIA DOTAŽNÍKA B) Príprava ďalšieho rozšírenia Európskej únie (N)	2,
Priblížiť sa k občanom Európskej únie, napríklad prostredníctvom lepšieho informovania o Európskej únii, jej politike a inštitúciách	3,
Úspešné zavedenie jednotnej európskej meny - Eura	4,
Boj proti chudobe a vytlačaniu niektorých skupín ľudí na okraj spoločnosti	5,
Ochrana životného prostredia	6,
Ochrana spotrebiteľov a zaručenie kvality výrobkov (M)	7,
Boj proti nezamestnanosti	8,
Reformovanie inštitúcií Európskej únie a spôsob ich fungovania	9,
(VERZIA DOTAŽNÍKA A) Boj proti organizovanému zločinu a pašovaniu drog (M)	10,
(VERZIA DOTAŽNÍKA B) Boj proti organizovanému zločinu	11,
Presadzovanie politického a diplomatického významu Európskej únie na celom svete	12,
Udržanie mieru a bezpečnosti v Európe	13,
Garantovanie práv jednotlivca a rešpektovanie princípov demokracie v Európe	14,
Boj proti terorizmu	15,
Boj proti nelegálnemu prisťahovalectvu	16,
Iné (NEPONÚKAJTE) VYPÍŠTE:	17,
nevie, bez odpovede (NEPONÚKAJTE)	18,

EB65.2 QA31 TREND MODIFIED

QA27	Podľa Vášho názoru by rozhodnutia týkajúce sa európskej obrannej politiky mali prijímať vlády jednotlivých štátov, NATO alebo Európska únia?
------	--

LEN JEDNA ODPOVEĎ

(308)

Vlády jednotlivých štátov	1
NATO	2
Európska únia	3
iné (NEPONÚKAJTE) VYPÍŠTE:	4
Nevie, bez odpovede	5

EB64.2 QA35

QA28	Na ktorú z nasledujúcich oblastí, podľa Vás, Európska únia mŕňa najviac prostriedkov zo svojho rozpočtu?
------	--

UKÁŽTE KARTU - PREČÍTAJTE - LEN JEDNA ODPOVEĎ

(309)

Zamestnanosť a sociálne záležitosti	1
Poľnohospodárstvo	2
Vedecký výskum	3
Pomoc regiónom	4
Zahraničná politika a pomoc krajinám mimo Európskej únie	5
Náklady na personál a administratívu, budovy	6
Iné (NEPONÚKAJTE) VYPÍŠTE:	7
nevie, bez odpovede (NEPONÚKAJTE)	8

EB64.2 QA37

QA29a	Podľa Vášho názoru, by ste povedali, že Spojené štáty (USA) majú sklon zohrávať v nasledujúcich záležitostiach pozitívnu, negatívnu, alebo ani pozitívnu ani negatívnu úlohu?
-------	---

	PREČÍTAJTE	POZITÍVN U	NEGATÍV NU	ANI POZITÍVN U ANI NEGATÍV NU	NEVIEM
--	------------	---------------	---------------	---	--------

(310)	1	mier vo svete	1	2	3	4
(311)	2	boj proti terorizmu	1	2	3	4
(312)	3	rast svetovej ekonomiky	1	2	3	4
(313)	4	boj proti chudobe vo svete	1	2	3	4
(314)	5	ochrana životného prostredia	1	2	3	4

EB64.2 QA38a

QA29b	Podľa Vášho názoru, by ste povedali, že Európska únia má sklon zohrávať v nasledujúcich záležitostiach pozitívnu, negatívnu, alebo ani pozitívnu ani negatívnu úlohu?
-------	---

	PREČÍTAJTE	POZITÍVN U	NEGATÍV NU	ANI POZITÍVN U ANI NEGATÍV NU	NEVIEM
--	------------	---------------	---------------	---	--------

(315)	1	mier vo svete	1	2	3	4
(316)	2	boj proti terorizmu	1	2	3	4
(317)	3	rast svetovej ekonomiky	1	2	3	4
(318)	4	boj proti chudobe vo svete	1	2	3	4
(319)	5	ochrana životného prostredia	1	2	3	4

EB64.2 QA38b

QA30	Rozmýšľate niekedy o sebe nielen ako o Slovákovi (Slovenke), ale tiež ako o Európanovi (Európanke)? Stáva sa to často, občas alebo nikdy?
------	---

LEN JEDNA ODPOVEĎ

(320)

Často	1
Občas	2
Nikdy	3
Nevie, bez odpovede	4

EB64.2 QA39

QA31	Nakoľko ste hrdý(á), že ste občanom(občiankou) ...
------	--

(NÁRODNOSŤ JE UVEDENÁ V OTÁZKE Q1 TOHTO DOTAZNÍKA) JEDNA MOŽNÁ ODPOVEĎ

(321)

veľmi hrdý(á)	1
skôr hrdý(á)	2
nie veľmi hrdý(á)	3
vôbec nie hrdý(á)	4
nevie, bez odpovede (NEPONÚKAJTE)	5

EB64.2 QA41

QA32	Povedali by ste, že ste veľmi hrdý/-á, skôr hrdý/-á, nie veľmi hrdý/-á, či vôbec nie hrdý/-á na to, že ste Európan/Európanka?
------	---

LEN JEDNA ODPOVEĎ

(322)

veľmi hrdý(á)	1
skôr hrdý(á)	2
nie veľmi hrdý(á)	3
vôbec nie hrdý(á)	4
Necítim sa ako Európan(ka)	5
nevie, bez odpovede (NEPONÚKAJTE)	6

EB64.2 QA42

QA33	Boli by ste v budúcnosti pre alebo proti vstupu každej z nasledujúcich krajín do Európskej únie?
------	--

(MEŇTE PORADIE POLOŽIEK)

	(PREČÍTAJTE)	Pre	Proti	NEVIEM
(323)	1 Švajčiarsko	1	2	3
(324)	2 Nórsko	1	2	3
(325)	3 Bosna a Hercegovina	1	2	3
(326)	4 Chorvátsko	1	2	3
(327)	5 Bývalá Juhoslovanská Republika Macedónsko (FYROM)	1	2	3
(328)	6 Srbsko (M)	1	2	3
(329)	7 Čierna hora (M)	1	2	3
(330)	8 Island	1	2	3
(331)	9 Albánsko	1	2	3
(332)	10 Bulharsko	1	2	3
(333)	11 Rumunsko	1	2	3
(334)	12 Ukrajina	1	2	3
(335)	13 Turecko	1	2	3

EB64.2 QA44 TREND MODIFIED

QA34	Pri každom z nasledujúcich výrokov mi prosím povedzte, či s ním úplne súhlasíte, skôr súhlasíte, skôr nesúhlasíte alebo vôbec nesúhlasíte.
------	--

(PREDLOŽTE KARTU)

		Úplne súhlasím	Skôr súhlasím	Skôr nesúhlasím	Vôbec nesúhlasím	NEVIEM
(336)	1 Svojou polohou patrí Turecko čiastočne do Európy	1	2	3	4	5
(337)	2 Svojou históriou patrí Turecko čiastočne do Európy	1	2	3	4	5
(338)	3 Vstup Turecka do Európskej únie by posilnilo bezpečnosť v tejto oblasti	1	2	3	4	5
(339)	4 Kultúrne rozdiely medzi Tureckom a členskými štátmi Európskej únie sú príliš závažné na to, aby mohlo dôjsť k jeho vstupu do EÚ (M)	1	2	3	4	5
(340)	5 Vstup Turecka by pomohol omladiť starnúcu európsku populáciu (M)	1	2	3	4	5
(341)	6 Vstup Turecka by mohol zvýšiť riziko imigrácie do rozvinutejších krajín Európskej únie	1	2	3	4	5
(342)	7 Aby mohlo Turecko vstúpiť do Európskej únie v rozpätí desiatich rokov, bude musieť systematicky rešpektovať ľudské práva	1	2	3	4	5
(343)	8 Aby mohlo Turecko vstúpiť do Európskej únie v rozpätí desiatich rokov, bude musieť významne zlepšiť stav svojej ekonomiky.	1	2	3	4	5

EB64.2 QA45 TREND MODIFIED

NEPÝTAJTE SA QA35 v ES, EL, IT, SI, HU, LU, CY, MT, SK, LV, AT, DE, LT, BE a EE - TIE KRAJINY PREJDÚ NA QA36

PÝTAJTE SA VŠETKÝCH

QA36	Pri každom z nasledujúcich výrokov mi prosím povedzte, či s ním úplne súhlasíte, skôr súhlasíte, skôr nesúhlasíte alebo vôbec nesúhlasíte. Ak všetky členské štáty príjmu Zmluvu o Európskej ústave, stane sa Európska únia ...
------	---

(JEDNA ODPOVEĎ V KAŽDOM RIADKU)

	(PREČÍTAJTE)	Úplne súhlasím	Skôr súhlasím	Skôr nesúhlasím	Vôbec nesúhlasím	NEVIEM
(345)	1 viac demokratickou	1	2	3	4	5
(346)	2 viac efektívnou	1	2	3	4	5
(347)	3 viac prehľadnou	1	2	3	4	5
(348)	4 silnejšou vo svete	1	2	3	4	5
	5 viac ekonomicky konkurencieschopnou	1	2	3	4	5
(349)						
(350)	6 viac sociálne orientovanou	1	2	3	4	5

EB65.2 QB3 (ITEMS 1-3) EB65.2 QB4 (ITEMS 4-6)

PÝTAJTE SA QA37 IBA V EÚ25 - OSTATNÍ PREJDITE NA QA38

QA37	Európsku ústavu ratifikovalo 15 krajín, ale Francúzsko a Holandsko hlasovali „proti“. Ktorý z nasledujúcich výrokov najlepšie opisuje Váš názor? (M)
------	--

PREČÍTAJTE - LEN JEDNA ODPOVEĎ

(351)

Členské štáty Európskej únie by mali pokračovať v procese ratifikácie Európskej ústavy	1
O Európskej ústave by malo znovu rokovať	2
Od Európskej ústavy by sa malo upustiť	3
Nevie, bez odpovede	4

EB65.2 QB5 TREND MODIFIED

PÝTAJTE SA VŠETKÝCH

QA38	Ktorý z nasledujúcich dvoch výrokov najlepšie opisuje Váš názor?
------	--

PREČÍTAJTE - LEN JEDNA ODPOVEĎ

(352)

Európska ústava je potrebná, aby európske inštitúcie dobre fungovali	1
Európska ústava nie je potrebná na to, aby európske inštitúcie dobre fungovali	2
Nevie, bez odpovede	3

EB64.2 QA50

QA39	Pri každej z nasledujúcich oblastí mi prosím povedzte, či je podľa Vášho názoru Európska únia pred, za alebo na rovnakej úrovni ako Spojené štáty.
------	--

(PREDLOŽTE KARTU – JEDNA ODPOVEĎ V KAŽDOM RIADKU)

	PREČÍTAJTE	Pred	Za	Na rovnakej úrovni	NEVIEM
(353)	1 Vedecký výskum	1	2	3	4
(354)	2 Výskum v medicíne	1	2	3	4
(355)	3 Ochrana životného prostredia	1	2	3	4
(356)	4 Inovačné technológie	1	2	3	4
(357)	5 Systém zdravotníctva	1	2	3	4
(358)	6 Vzdelávanie	1	2	3	4
(359)	7 Boj proti sociálnej nerovnosti	1	2	3	4
(360)	8 Boj proti nezamestnanosti	1	2	3	4
(361)	9 Boj proti diskriminácii	1	2	3	4
(362)	10 Podmienky pre zakladanie podnikov	1	2	3	4

EB64.2 QA53

QA40	Vytvorenie jednotného trhu zvýšilo konkurenciu v mnohých oblastiach ako je doprava, telekomunikácie, bankovníctvo a poisťovníctvo. Vo všeobecnosti, by ste povedali, že to má...efekt?
------	--

PREČÍTAJTE - LEN JEDNA ODPOVEĎ

	(363)
Veľmi pozitívny	1
Skôr pozitívny	2
Skôr negatívny	3
Veľmi negatívny	4
Ani pozitívny ani negatívny (NEPONÚKAJTE)	5
nevie, bez odpovede (NEPONÚKAJTE)	6

EB64.2 QA54

QA41	Myslíte si, že vďaka jednotnému trhu je teraz konkurencieschopnosť slovenských firiem lepšia, horšia alebo rovnaká, ako bola pred desiatimi rokmi?
------	--

(PREČÍTAJTE - LEN JEDNA ODPOVEĎ)

	(364)
Lepšia	1
Horšia	2
Rovnaká	3
Nevie, bez odpovede [NEPONÚKAJTE]	4

NEW

QA42	Mohli by ste mi povedať pre každú z nasledujúcich vymožeností Európskej únie, či Vám priniesla prospech alebo nie?
------	--

(PREDLOŽTE KARTU – V KAŽDOM RIADKU LEN JEDNA ODPOVEĎ)

	PREČÍTAJTE	Áno	Nie	Nevie, bez odpovede [NEPONÚKAJTE]
--	------------	-----	-----	-----------------------------------

(365)	1	Spoločná mena, EURO	1	2	3
(366)	2	Širšia ponuka tovaru z iných krajín EÚ	1	2	3
(367)	3	Práva občana Európskej únie	1	2	3
(368)	4	Žiadne, menej hraničných kontrol pri cestovaní	1	2	3
(369)	5	Práca alebo štúdium v inej krajine EÚ	1	2	3
(370)	6	Práva spotrebiteľa	1	2	3
(371)	7	Právo začať súdny proces pred Súdnym dvorom Európskych spoločenstiev	1	2	3

NEW

QA43	Ktoré z nasledujúcich dvoch tvrdení je bližšie Vášmu názoru na globalizáciu?
------	--

PREČÍTAJTE - LEN JEDNA ODPOVEĎ

	Globalizácia predstavuje dobrú príležitosť pre slovenské spoločnosti vďaka otvoreniu trhov	(372)
	Globalizácia predstavuje hrozbu pre zamestnanosť a spoločnosti na Slovensku	1
	Nevie, bez odpovede	2
		3

EB65.1 QA17

QA44	Mohli by ste mi, prosím, povedať, či má podľa Vás globalizácia skôr pozitívny alebo skôr negatívny vplyv na každú z nasledujúcich oblastí?
------	--

(PREDLOŽTE KARTU – V KAŽDOM RIADKU LEN JEDNA ODPOVEĎ)

	(PREČÍTAJTE)	Skôr pozitívny vplyv	Skôr negatívny vplyv	Žiadny vplyv (NEPONÚKAJTE)	Nevie, bez odpovede [NEPONÚKAJTE]
--	--------------	----------------------	----------------------	----------------------------	-----------------------------------

(373)	1	Hospodársky rast v našej krajine	1	2	3	4
(374)	2	Solidarita medzi krajinami	1	2	3	4
(375)	3	Vedecký a technologický pokrok	1	2	3	4
(376)	4	Demokracia na celosvetovej úrovni	1	2	3	4
(377)	5	Kvalita verejných služieb	1	2	3	4
(378)	6	Nerovnosť medzi krajinami	1	2	3	4
(379)	7	Zamestnanosť v našej krajine	1	2	3	4
(380)	8	Životné prostredie	1	2	3	4
(381)	9	Zdravie	1	2	3	4

NEW

QA45a SA PÝTAJTE VO VERZII DOTAZNÍKA A - OSTATNÍ PREJDITE NA QA45b

--

QA45a	Do akej miery súhlasíte alebo nesúhlasíte s nasledujúcim výrokom: Európska únia nás pomáha chrániť pred negatívnymi dopadmi globalizácie. (M)
-------	---

(PREČÍTAJTE – IBA JEDNA ODPOVEĎ)

(382)

Rozhodne súhlasím	1
Skôr súhlasím	2
Skôr nesúhlasím	3
Rozhodne nesúhlasím	4
Nevie, bez odpovede	5

EB64.2 QA56 FILTER + TREND MODIFIED

QA45b SA PÝTAJTE VO VERZII DOTAZNÍKA B - OSTATNÍ PREJDITE NA QA46

--

QA45b	Do akej miery súhlasíte alebo nesúhlasíte s nasledujúcim výrokom: Európska únia umožňuje európskym občanom mať väčší prospech z pozitívnych vplyvov globalizácie.
-------	---

(PREČÍTAJTE - LEN JEDNA ODPOVEĎ)

(383)

Rozhodne súhlasím	1
Skôr súhlasím	2
Skôr nesúhlasím	3
Rozhodne nesúhlasím	4
Nevie, bez odpovede	5

NEW

PÝTAJTE SA VŠETKÝCH

QA46	Ktoré z nasledujúcich výrokov na zvýšenie výkonnosti európskej ekonomiky by ste uprednostnili ?
------	---

PREČÍTAJTE - 3 MOŽNÉ ODPOVEDE

(384-391)

Predĺženie oficiálnej pracovnej doby	1,
Zlepšenie vzdelania a profesionálny výcvik	2,
Investovanie do výskumu a vývoja	3,
Uľahčenie procedúry založenia nových spoločností	4,
Efektívnejšie využívanie energie	5,
Investovanie do infraštruktúry (diaľnice, železnice, atď.)	6,
iné (NEPONÚKAJTE) VYPÍŠTE:	7,
nevie, bez odpovede (NEPONÚKAJTE)	8,

EB65.2 QC5

QA47	Pre každé z nasledujúcich tvrdení mi, prosím, povedzte, či...? (M)
------	--

(PREDLOŽTE KARTU SO STUPNICOU – JEDNA ODPOVEĎ V KAŽDOM RIADKU)

	(PREČÍTAJTE)	Rozhodne súhlasím	Skôr súhlasím	Skôr nesúhlasím	Rozhodne nesúhlasím	Nevie, bez odpovede [NEPONÚKAJTE]
(392)	1 Štát príliš zasahuje do našich životov.	1	2	3	4	5
(393)	2 Potrebujeme viac rovnosti a spravodlivosti, aj keď to znamená menej slobody pre jednotlivca.	1	2	3	4	5
(394)	3 V súčasnosti je príliš veľa tolerancie. Zločinci by mali byť trestaní prísnejšie.	1	2	3	4	5
(395)	4 Občania na Slovensku by sa mali aktívnejšie zapájať do politiky.	1	2	3	4	5
(396)	5 Pristáhovalci sú veľkým prínosom pre Slovensko.	1	2	3	4	5
(397)	6 (VERZIA DOTAZNÍKA A) Hospodársky rast musí byť pre Slovensko prioritou, aj keď to ovplyvňuje životné prostredie.	1	2	3	4	5
(398)	7 (VERZIA DOTAZNÍKA B) Ochrana životného prostredia by mala byť pre Slovensko prioritou, aj keď to ovplyvňuje hospodársky rast.	1	2	3	4	5
(399)	8 Voľné konkurenčné prostredie je najlepšia záruka hospodárskeho rastu.	1	2	3	4	5
(400)	9 Náboženstvo v našej spoločnosti zohráva až príliš dôležitú úlohu. (N)	1	2	3	4	5
(401)	10 Osobná spotreba marihuany by mala byť legalizovaná v celej Európe (N)	1	2	3	4	5
(402)	11 Homosexuálne manželstvá by mali byť povolené v celej Európe.	1	2	3	4	5
(403)	12 Adopcia detí by mala byť povolená pre homosexuálne páry v celej Európe (N)	1	2	3	4	5
(404)	13 Voľnému času by sa mal pripisovať väčší význam ako práci (N)	1	2	3	4	5

EB60.1 Q37 TREND MODIFIED

QA48b	Ktoré tri z nasledujúcich hodnôt najlepšie reprezentujú Európsku úniu?
-------	--

(PREDLOŽTE KARTU – PREČÍTAJTE – MAX. 3 ODPOVEDE)

(419-432)

Právny štát	1,
Rešpektovanie ľudského života	2,
Ľudské práva	3,
Sloboda jednotlivca	4,
Demokracia	5,
Mier	6,
Rovnosť	7,
Solidarita, podpora druhých	8,
Tolerancia	9,
Náboženstvo	10,
Seberealizácia	11,
Úcta voči iným kultúram	12,
Žiadne z uvedených (SPONTÁNNÉ)	13,
Nevie, bez odpovede [NEPONÚKAJTE]	14,

EB60.1 Q36b TREND SLIGHTLY MODIFIED

QA49	Pokiaľ ide o spoločné hodnoty, sú si podľa Vášho názoru členské štáty Európskej únie...?
------	--

(PREČÍTAJTE - LEN JEDNA ODPOVEĎ)

(433)

veľmi blízke	1
skôr blízke	2
skôr vzdialené	3
veľmi vzdialené	4
nevie, bez odpovede [NEPONÚKAJTE]	5

NEW

QA50	Ktoré dve z nasledujúcich skutočností by ste považovali za najužitočnejšie, ak vôbec, pre budúcnosť Európy?
------	---

(PREDLOŽTE KARTU - PREČÍTAJTE - MAX. 2 ODPOVEDE)

(434-442)

Spoločný jazyk	1,
Jasne určené vonkajšie hranice EÚ	2,
Zavedenie Eura vo všetkých krajinách EÚ	3,
Porovnateľné životné úrovne	4,
Spoločná armáda	5,
Spoločná ústava	6,
Žiadne (SPONTÁNNÉ)	7,
Iné (SPONTÁNNÉ - ŠPECIFIKUJTE)	8,
Nevie, bez odpovede	9,

EB65.1 QA11

QA51	Ako by ste hodnotili súčasnú situáciu v každej z nasledujúcich oblastí?
------	---

PREDLOŽTE KARTU

	(PREČÍTAJTE)	Veľmi dobrá	Skôr dobrá	Skôr zlá	Veľmi zlá	Neviem, bez odpovede
--	--------------	-------------	------------	----------	-----------	----------------------

(443)	1	Stav slovenskej ekonomiky	1	2	3	4	5
(444)	2	Stav európskej ekonomiky	1	2	3	4	5
(445)	3	Stav zamestnanosti na Slovensku	1	2	3	4	5
(446)	4	Stav životného prostredia na Slovensku	1	2	3	4	5
(447)	5	Stav sociálnej starostlivosti na Slovensku	1	2	3	4	5

EB63.4 QD1 TREND MODIFIED

QA52	Povedali by ste, že Vás veľmi zaujímajú, dosť zaujímajú, nie veľmi zaujímajú alebo vôbec nezaujímajú...?
------	--

(JEDNA ODPOVEĎ V KAŽDOM RIADKU)

	PREČÍTAJTE	Veľmi zaujímajú	Dosť zaujímajú	Nie veľmi zaujímajú	Vôbec nezaujímajú	Nevie, bez odpovede
--	------------	-----------------	----------------	---------------------	-------------------	---------------------

(448)	1	Vnútroštátne záležitosti	1	2	3	4	5
(449)	2	Európske záležitosti	1	2	3	4	5

EB65.1 QA24