

EUROBAROMETER 66

ALLMÄNNA OPINIONEN INOM EUROPEISKA UNIONEN

HÖSTEN 2006

NATIONELL RAPPORT

SVERIGE

Denna rapport har beställts av Generaldirektoratet för kommunikation.

Rapporten har producerats för Europeiska kommissionens representation i Sverige.

Detta dokument representerar inte Europeiska kommissionens åsikter. De tolkningar och åsikter som framförs är uteslutande författarnas.

Innehåll

Sammanfattning	3
Inledning	5
1 Opinionsläget	7
1.1 Livskvaliteten	7
1.2 Förväntningar inför framtiden	8
1.3 Förtroendet för nationella och europeiska institutioner	11
1.4 Stödet för EU-medlemskapet	13
1.5 Bilden av medlemskapets förtjänster	14
1.6 De viktigaste frågorna för svenskarna	15
2 Ekonomin och sysselsättningen	16
2.1 Medlemskapets inverkan	16
2.2 Den gemensamma marknaden och konkurrenskraften	17
2.3 Globalisering och prioriteringar	18
2.4 Bilden av ekonomin och sysselsättningen	19
3 En europeisk politisk union	20
3.1 Stödet för en europeisk politisk union	20
3.2 Nivå för beslutsfattande	21
3.3 Stödet för euron, Gusp och konstitutionen	22
3.4 Prioriteringar	23
3.5 Åsikter om EU:s konstitution	23
3.6 EU-medborgarnas rättigheter	26
4 Utvidgningen	27
4.1 Stödet för utvidgningen	27
4.2. Stödet för nya medlemsländer	28
4.3. Turkiet	29
5 Värderingar	31
5.1 Medborgarens röst i EU	31
5.2. Värderingar i livsstilsfrågor	33
5.3. Kärnvärden och samhörighet	35
Slutsatser	36

Bilagor:

Technical Specifications

Frågeformulär (Questionnaire)

Sammanfattning

1 Opinionsläget

Svenskarna är mycket tillfreds med sin **livssituation** och har en större allmän **framtidsoptimism** än de flesta andra européer. Varannan svensk tror att deras liv i allmänhet kommer att förbättras under de närmaste tolv månaderna och en tredjedel tror att **Sveriges ekonomiska situation** kommer att förbättras under de närmaste tolv månaderna. Svenskarna är mindre optimistiska beträffande den egna positionen på arbetsmarknaden än beträffande det egna hushållets ekonomi och **arbetsmarknadens** allmänna utveckling. Svenskarnas tilltro till den svenska arbetsmarknaden har ökat kraftigt.

Svenskarna har störst förtroende för **riksdagen** och lägst förtroende för **de politiska partierna**. Förtroendet för **regeringen** har ökat kraftigt, med 10 procentenheter, medan förtroendet för EU är oförändrat. Fyra av tio svenskar har förtroende för den **Europeiska unionen**.

Stödet för **Sveriges medlemskap** är i stort sett oförändrat. Varannan svensk tycker att det är positivt att Sverige är med i EU, men svenskarna är fortfarande mindre förtjusta i EU än genomsnittet. Lika många svenskar anser att Sverige tjänat som förlorat på medlemskapet.

Arbetslösheten och **hälso- och sjukvårdssystemet** är de två viktigaste frågorna för svenskarna, som prioriterar båda frågorna i större utsträckning än EU25.

Svenskarna är mest positiva till **EU:s globala roll** när det gäller möjligheten att skapa fred i världen och miljöskydd.

2 Ekonomin och sysselsättningen

Varannan svensk anser att **Sverige tjänat ekonomiskt** på medlemskapet, medan var tredje anser att Sverige förlorat. Svenskarna ser också positivt på det **ökade konkurrenstrycket** som följt i medlemskapets fotspår. Tre av fyra anser att den ökade konkurrensen varit positiv och varannan anser att svenska företags internationella konkurrenskraft förbättras tack vare den ökade konkurrensen. Svenskarna ser **globaliseringen** mer som möjlighet än som hot. Sex av tio svenskar är positiva till globaliseringen och andelen har ökat sedan vårmätningen.

Svenskarna tror, i likhet med övriga européer, att ökade **satsningar på utbildning** och **främjande av nyföretagande** är de viktigaste åtgärderna för att förbättra ekonomin.

Svenskarna är mycket nöjda med situationen för den svenska ekonomin och mer nöjda med Sveriges ekonomi än med EU:s ekonomi. Var tredje svensk är nöjd med situationen på arbetsmarknaden. På alla tre områdena har svenskarna blivit nöjdare sedan vårmätningen (EB65).

3 En ekonomisk politisk union

Stödet för en **politisk union** har ökat något. Men fortfarande är fler negativa än positiva till en politisk union och stödet för en politisk union är bland det lägsta inom EU.

Svenskarna föredrar i större utsträckning än EU-snittet att den egna regeringen **fattar beslut** i olika frågor. Svenskarna tilltalas dock av EU:s inflytande när det gäller **terroristbekämpning**. Störst stöd för beslutsfattande på EU-nivå erhåller annars frågor som miljöskydd och regionalstöd medan pensioner och hälso- och sjukvård har mycket svagt stöd. Jämfört med EU25 är gapet särskilt stort när det gäller att avhända sig makt över försvars- och utrikespolitiken samt invandringspolitiken.

En majoritet av svenskarna är för den europeiska monetära unionen, inklusive **euron**. En majoritet stödjer också en **gemensam utrikespolitik** och en gemensam **försvars- och säkerhetspolitik**. Stödet är dock svagare i Sverige än inom EU25, med undantag för **utvidgningen**.

Svenskarna prioriterar EU:s **miljöskyddsarbete** i avsevärt större utsträckning än andra européer, och för svenskarnas del har frågan passerat kampen mot fattigdom och social utslagning som den viktigaste frågan.

Stödet för **EU:s konstitution** har ökat kraftigt och numera är varannan svensk för konstitutionen, men stödet är fortfarande lägre än i övriga EU. Två av tre svenskar tror att konstitutionen skulle göra EU mer effektivt, demokratiskt respektive starkare i världen. Varannan svensk tror också att konstitutionen behövs för att EU ska fungera bra.

4 Utvidgningen

Svenskarna har blivit mer positiva till **utvidgningen** och stödet är starkare i Sverige än EU-snittet. Drygt hälften av svenskarna är för en fortsatt utvidgning medan var tredje är emot. Norge, Island och Schweiz är mest välkomna, nio av tio svenskar kan tänka sig dem som medlemmar, medan Albanien, Ukraina och Turkiet har lägst stöd. Endast Turkiets medlemskap har stöd hos mindre än hälften av svenskarna. Svenskarna rangordnar nya medlemmar i stort sett i samma utsträckning som övriga EU, men svenskarna är mer positiva till **nya medlemsländer**.

Trots att Turkiet har lägst stöd i den svenska folkopinionen är **stödet för Turkiet** bland EU:s medlemsländer starkast i Sverige. Svenskarna ser också överlag mer positivt på Turkiet. De flesta svenskar anser att Turkiet såväl geografiskt som historiskt tillhör Europa och en majoritet tror att ett turkiskt medlemskap skulle stärka säkerheten i området. Respekt för **mänskliga rättigheter** och en ordnad ekonomi ser svenskarna som krav för turkiskt medlemskap.

5 Värderingar

Trots en rörelse i positiv riktning jämfört med förra höstmätningen är det fortfarande fler svenskar som anser att deras **röst inte räknas** i EU än som anser att den räknas. Samtidigt noteras ett kraftigt ras för svenskarnas upplevda **delaktighet i europeiska frågor**. Raset är avsevärt kraftigare i Sverige än inom EU25.

Svenskarna anser att **staten** blandar sig i deras liv för mycket. I likhet med övriga européer vill svenskarna att brottslingar straffas hårdare. Däremot ser svenskarna avsevärt mer positivt på **invandrare** – åtta av tio anser att invandrarna bidrar med mycket i Sverige - och uppvisar en avsevärt generösare attityd gentemot **homosexuella** än övriga inom EU. En liberalare narkotikapolitik har mycket litet stöd hos svenskarna.

Fred, mänskliga rättigheter och **demokrati** är de tre värden som svenskarna värderar högst. Svenskarna uppfattar EU först och främst som ett fredsprojekt, därefter kommer demokrati och mänskliga rättigheter. Genomsnittseuropén har en något annorlunda rangordning av samma värden.

Hälften av svenskarna anser att Europas länder **värderingsmässigt** står nära varandra medan hälften anser att de inte gör det.

Inledning

Bakgrund

Eurobarometern är en återkommande opinionsundersökning inom Europeiska unionen. Eurobarometern producerar flera typer av rapporter, däribland standard-Eurobarometern, som funnits sedan 1973. Sverige deltar sedan våren 1995.

Standardrapporten publiceras två gånger per år. Undersökningen visar på opinionsläget i Europa när det gäller den gemensamma europeiska politiken, och även synen på nationella frågor. Vissa frågor återkommer vid varje intervjutillfälle, vilket gör det möjligt att följa utvecklingen över tid, medan andra teman är nya.

Så genomförs Eurobarometern

Eurobarometern utförs på uppdrag och under ledning av Europeiska kommissionens generaldirektorat för kommunikation (GD COMM).

Den här svenska rapporten bygger på uppgifter från höstundersökningen 2006, Eurobarometer 66.1. Intervjuerna genomfördes av TNS Opinion & Social. De svenska intervjuerna genomfördes av TNS Gallup. Rapporten fokuserar på den svenska delen av materialet och de frågor som är intressanta för Sverige.

Undersökningsmetod

Underlaget till Eurobarometern samlas in genom personliga intervjuer med EU-medborgare över 15 år som valts ut för att representera alla regioner, och kommer från både landsbygd, mellanstora städer och storstäder.

Utöver frågor som visar opinionen kring nationella och europeiska teman, får de tillfrågade uppges bland annat yrke, inkomst, civilstånd och politisk hemhörighet på en höger-vänsterskala. Därmed kan materialet brytas ner enligt ett antal sociodemografiska variabler. Närmare förklaring till undersökningens metod återfinns i bilagan Technical Specifications.

Intervjuperiod

I Sverige gjordes intervjuerna för Eurobarometer 66.1 mellan den 7 september och den 2 oktober 2006. I hela EU pågick intervjuperioden från den 6 september till den 10 oktober.

Undersökningsunderlag

Intervjuerna genomfördes i de 25 medlemsländerna Belgien, Danmark, Tyskland, Grekland, Spanien, Frankrike, Irland, Italien, Luxemburg, Nederländerna, Portugal, Storbritannien, Österrike, Sverige, Finland, Cypern (Södra), Tjeckien, Estland, Ungern, Lettland, Litauen, Malta, Polen, Slovakien och Slovenien.

Intervjuer genomfördes även i de två blivande medlemsländerna Bulgarien och Rumänien, de två ansökarländerna Kroatien och Turkiet, samt i den norra delen av Cypern.

Totalt intervjuades 27 147 personer. I Sverige intervjuades 1 013 personer ur en befolkningsgrupp på 7 486 976 personer över 15 år. Av de svenska intervjupersonerna var 49 procent män och 51 procent kvinnor. I hela EU-gruppen var 48 procent män och 52 procent kvinnor.

Den geografiska fördelningen inom Sverige var 21 procent från Stockholm, 17 procent från östra Mellansverige, 9 procent från Småland med öarna, 15 procent från Sydsverige, 20 procent från Västsverige, 9 procent från norra Mellansverige, 4 procent från mellersta Norrland och 6 procent från övre Norrland.

Terminologi och siffror

Genomgående i rapporten jämförs den svenska intervjugruppen (SE) med medeltalet för de 25 EU-länderna inklusive Sverige (EU25).

Om inget annat anges står alla tal i procent av dem som besvarat en fråga. Decimaler har avrundats till närmaste heltal. Decimalen 5 har avrundats uppåt. Avrundningen gör att summan av procenttalen inte alltid uppgår till 100. För vissa frågor redovisas svaren omräknade till ett medeltal som avrundats till en decimal.

Rapportens struktur

Det första kapitlet beskriver opinionsläget: livskvalitet, förtroendet för institutioner, förväntningar, prioriteringar och stödet för medlemskapet.

Det andra kapitlet handlar om ekonomin och sysselsättningen: de ekonomiska konsekvenserna av medlemskapet, den gemensamma marknaden och globaliseringen samt synen på ekonomin och arbetsmarknaden.

Kapitel tre analyserar inställningen till EU, beslutsnivåer, konstitutionen samt stödet för en gemensam europeisk politik inom olika områden.

Det fjärde kapitlet handlar om utvidgningen i allmänhet och Turkiet.

Det femte kapitlet behandlar värderingar och delaktighet.

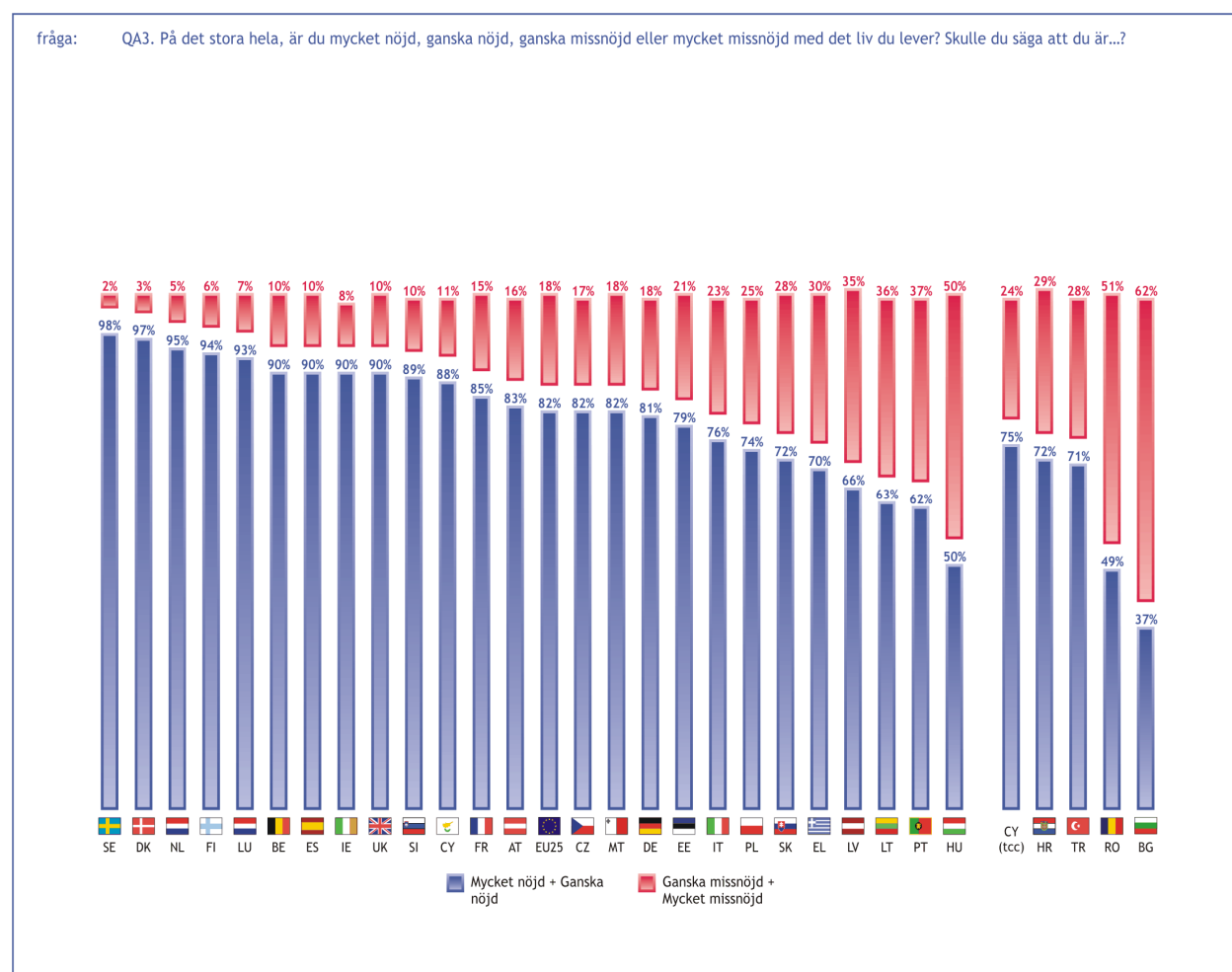
Efter rapporten följer de tekniska specifikationerna för undersökningen samt frågeformuläret.

1 Opinionsläget¹

1.1 Livskvaliteten

- Svenskarna mest nöjda i EU -

Svenskarna är **mest nöjda** av alla EU-medborgare med sin livssituation². **98 procent** av svenskarna är nöjda med livet, en ökning med fyra procentenheter sedan vårmätningen (EB 65). Sverige hamnar långt över EU-snittet (82 procent). Minst nöjda är medborgarna i Ungern.



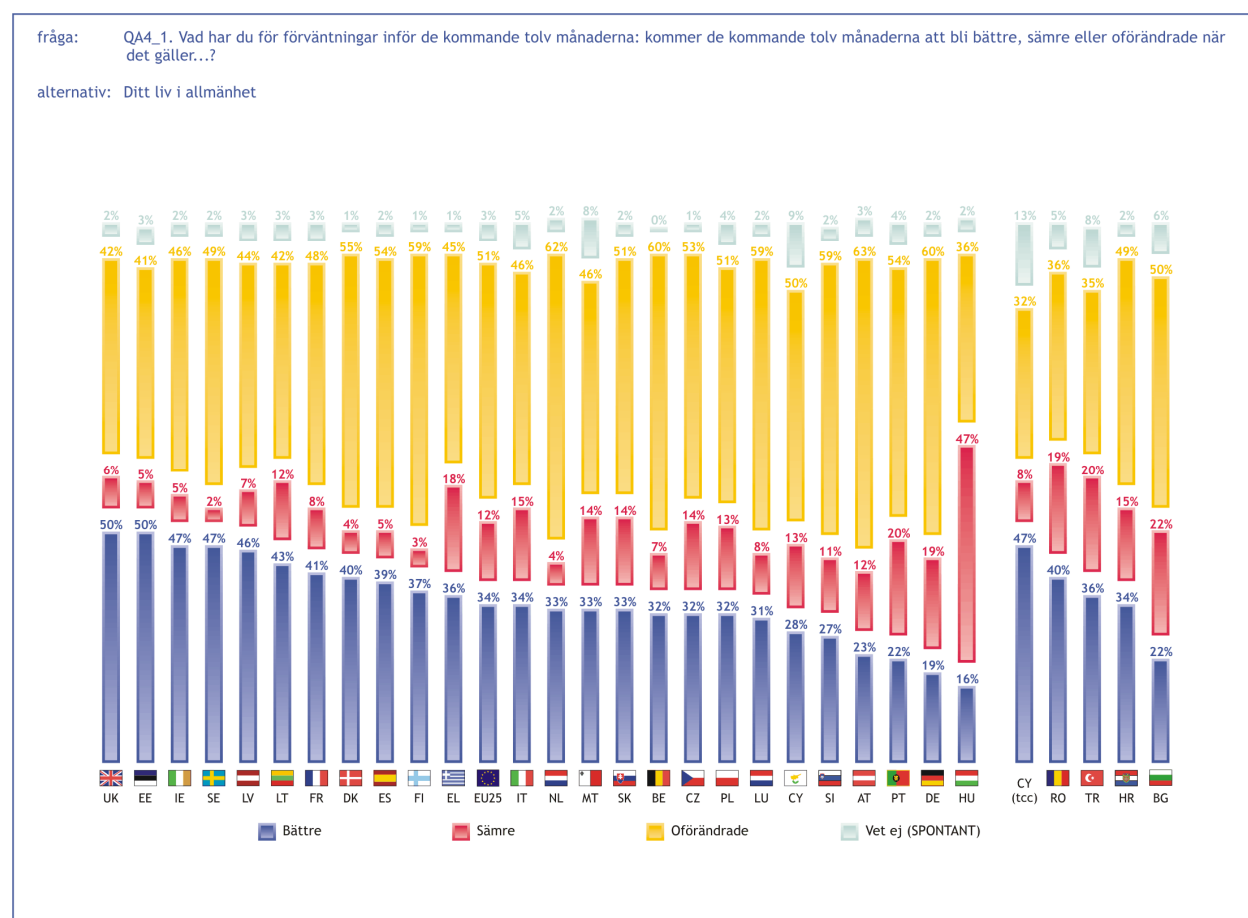
¹ Olika avrundningsmetoder har använts för diagrammen och svarsformulären, som en konsekvens därav kan siffrorna skilja sig åt med någon decimal.

² QA3. På det stora hela, är du mycket nöjd, ganska nöjd, ganska missnöjd eller mycket missnöjd med det liv du lever? Skulle du säga att du är...

1.2 Förväntningar inför framtiden

- Svenskarna ser ljus på framtiden -

Hälften av svenskarna (47 procent) tror att deras **liv i allmänhet** kommer att förbättras under de kommande tolv månaderna³. Det placerar Sverige i toppen bland EU:s medlemsländer, endast medborgare i Storbritannien och Estland uppvisar större framtidsoptimism. Inom EU25 tror var tredje (34 procent) att deras allmänna livssituation kommer att förbättras de närmaste tolv månaderna. Endast två procent av svenskarna tror att deras allmänna livssituation kommer att försämrans, vilket är den lägsta siffran i EU25.



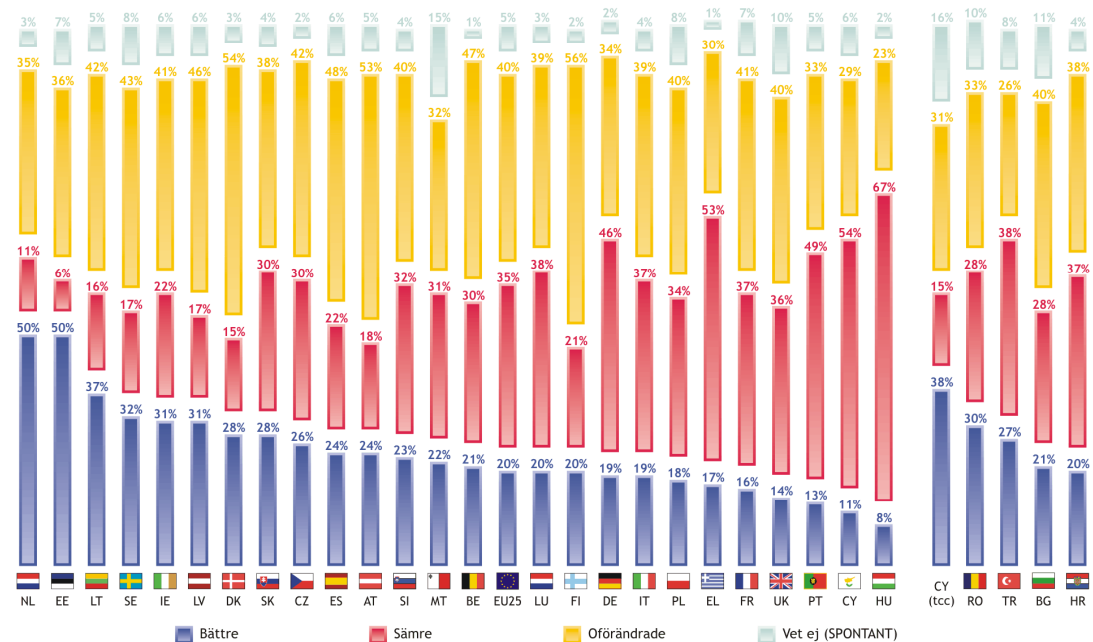
- Svenskarna fortsatt optimistiska beträffande Sveriges ekonomiska utveckling -

Fyra av tio svenskar (43 procent) tror att **den ekonomiska situationen i Sverige** kommer att vara oförändrad under **de närmaste tolv månaderna**. En tredjedel (32 procent) tror att den ekonomiska situationen kommer att bli bättre medan 17 procent tror att den kommer att bli sämre. Siffrorna är i stort sett oförändrade sedan vårmätningen (EB65). Svenskarna är mer optimistiska om det egna landets framtidsutsikter än EU-snittet (20 procent). Svenskarna tillhör de mest optimistiska inom EU men det råder ett markant gap mellan Sverige och de länder som återfinns i den absoluta toppen. Störst ekonomisk framtidsstro har medborgarna i Estland och Nederländerna, där varannan (50 procent) tror på bättre ekonomiska tider.

³ QA4. Vad har du för förväntningar inför de kommande tolv månaderna: kommer de kommande tolv månaderna att bli bättre, sämre eller oförändrade när det gäller...?

fråga: QA4_2+-. Vad har du för förväntningar inför de kommande tolv månaderna: kommer de kommande tolv månaderna att bli bättre, sämre eller oförändrade när det gäller...?

alternativ: Den ekonomiska situationen i (VÅRT LAND)

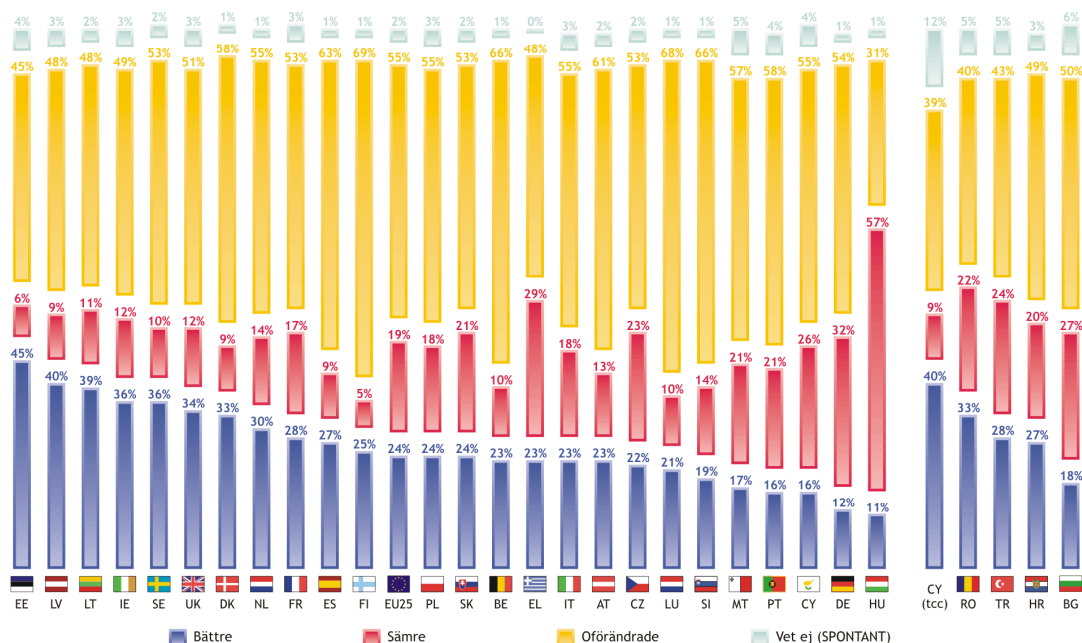


- Var tredje hushåll tror på bättre tider -

Svenskarna är mer optimistiska om det egna hushållets framtidsekonomi än medborgarna i de flesta övriga medlemsländer. Drygt var tredje svensk (36 procent) tror att **det egna hushållets ekonomiska situation** kommer att förbättras under **de närmaste tolv månaderna** medan var fjärde (24 procent) inom EU25 tror detsamma. En av tio tror att ekonomin kommer att försämrans, vilket är en lägre andel än EU-snittet (19 procent) och lägre andel än i de flesta andra länder.

fråga: QA4_3. Vad har du för förväntningar inför de kommande tolv månaderna: kommer de kommande tolv månaderna att bli bättre, sämre eller oförändrade när det gäller...?

alternativ: Den ekonomiska situationen i ditt hushåll



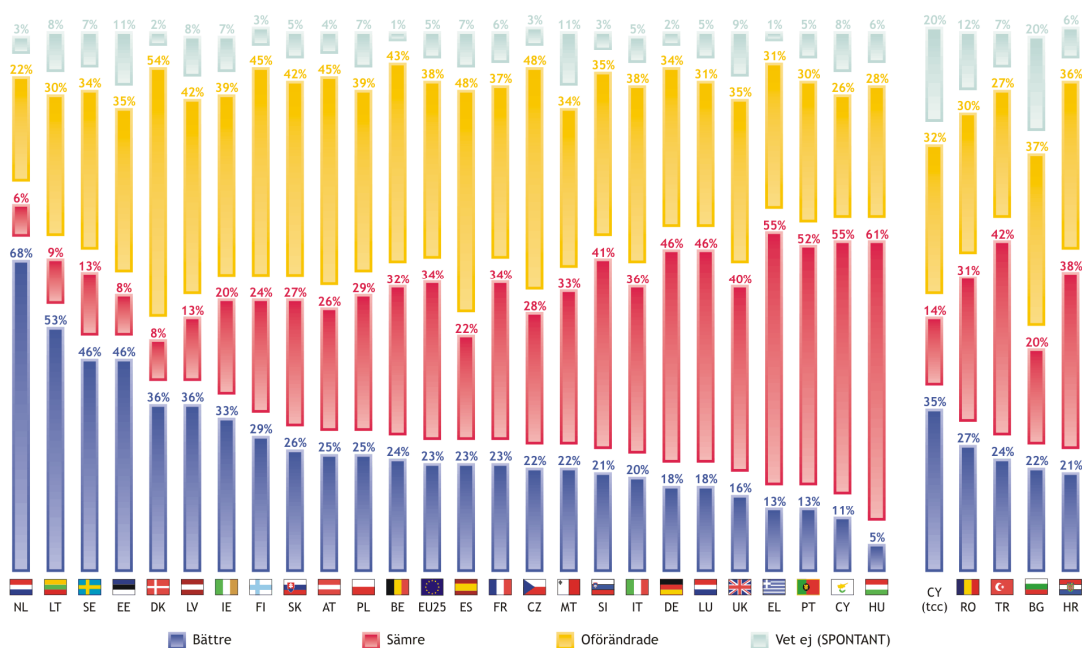
- Kraftigt ökad tilltro till utvecklingen på den svenska arbetsmarknaden -

Svenskarna är avsevärt mer positiva till landets framtida **arbetsmarknadssituation** än EU-snittet. Knappt hälften av svenskarna (46 procent) tror att det kommer att bli bättre medan drygt en av tio (13 procent) tror att arbetsmarknaden kommer att utvecklas till det sämre framöver. Inom EU25 tror var fjärde (23 procent) att arbetsmarknadssituationen kommer att utvecklas till det bättre medan var tredje (34 procent) tror att den kommer att utvecklas till det sämre. Den **positiva trend** som noterades i samband med vårmätningen (EB65) håller i sig och svenskarna har blivit **än mer optimistiska** beträffande utvecklingen på arbetsmarknaden. Andelen som tror på en bättre framtida arbetsmarknadssituation har ökat med hela 14 procentenheter samtidigt som andelen som tror på en sämre framtida arbetsmarknadssituation har minskat med 8 procentenheter.

Däremot är fortfarande en mindre andel av svenskarna positiva beträffande den **egna arbetssituationen**. Var fjärde svensk (26 procent) tror att den egna arbetssituationen kommer att förbättras under de följande tolv månaderna, men endast 4 procentenheter tror att den kommer att försämras⁴. Siffrorna är i stort sett oförändrade sedan EB65 och ligger nära snittet i EU25.

fråga: QA4_4++. Vad har du för förväntningar inför de kommande tolv månaderna: kommer de kommande tolv månaderna att bli bättre, sämre eller oförändrade när det gäller...?

alternativ: Arbetsmarknadssituationen i (VÅRT LAND)



⁴ QA4.5.

1.3 Förtroendet för nationella och europeiska institutioner

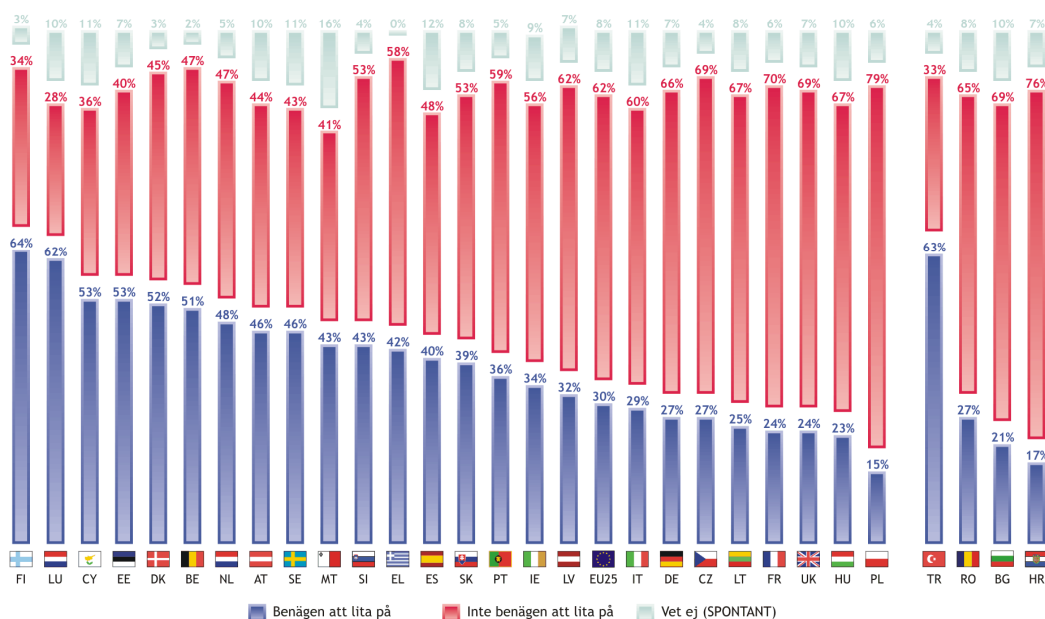
- Ökat förtroende för regeringen -

Svenskarna har störst förtroende för **riksdagen** (61 procent)⁵. Svenskarna har lägst förtroende för de **politiska partierna** (27 procent). Knappt hälften (46 procent) av svenskarna har förtroende för **regeringen**, en ökning med 10 procentenheter sedan vårmätningen (EB65) och med all sannolikhet en avspeglning av valet/maktskiftet. Förtroendet har även ökat något för riksdagen och de politiska partierna. Ungefär lika många svenskar litar på (43 procent) respektive misstror **fackföreningarna** (45 procent). Fyra av tio (38 procent) svenskar har förtroende för den **Europeiska unionen** – en oförändrad siffra. Var tredje (32 procent) svensk litar på Internet, en siffra mycket nära snittet i EU25.

Jämfört med andra européer (EU25) har svenskarna **större** förtroende för de nationella institutionerna – regering, riksdag, politiska partier, fackföreningar – samt **lägre** förtroende för den Europeiska unionen. Endast i Storbritannien är skepsisen gentemot EU mer utbredd än i Sverige.

fråga: QA6_11. Jag skulle vilja ställa en fråga om hur mycket du litar på vissa institutioner. Vill du för var och en av följande institutioner säga om du är benägen att lita på den eller inte.

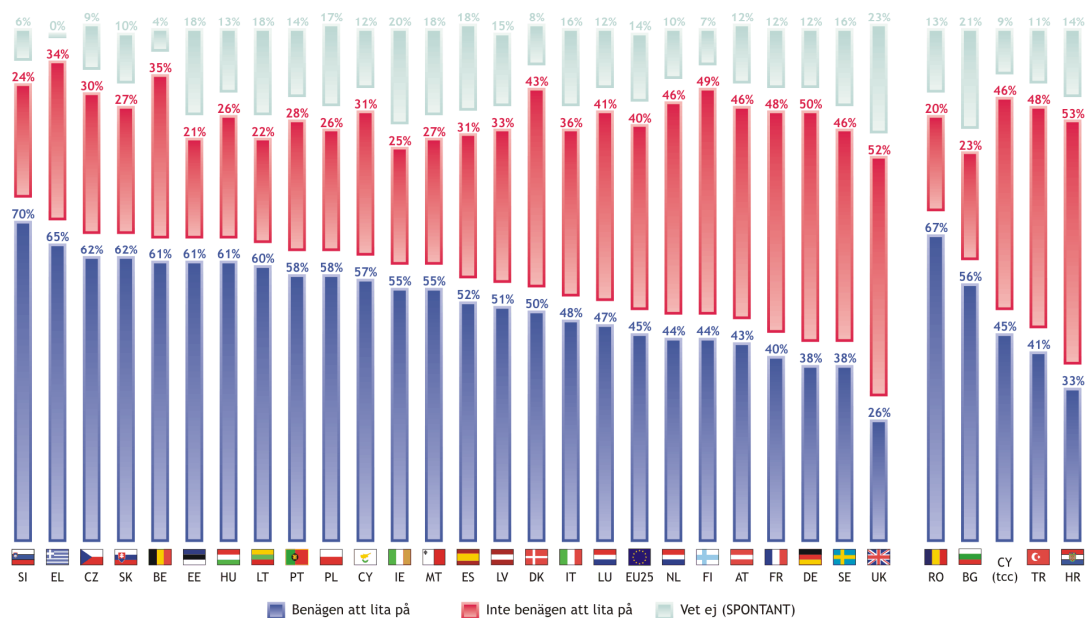
alternativ: Den (VÅRT LANDS) regeringen



⁵ QA6. Jag skulle vilja ställa en fråga om hur mycket du litar på vissa institutioner. Vill du för var och en av följande institutioner säga om du är benägen att lita på den eller inte.

fråga: QA6_13(26). Jag skulle vilja ställa en fråga om hur mycket du litar på vissa institutioner. Vill du för var och en av följande institutioner säga om du är benägen att lita på den eller inte.

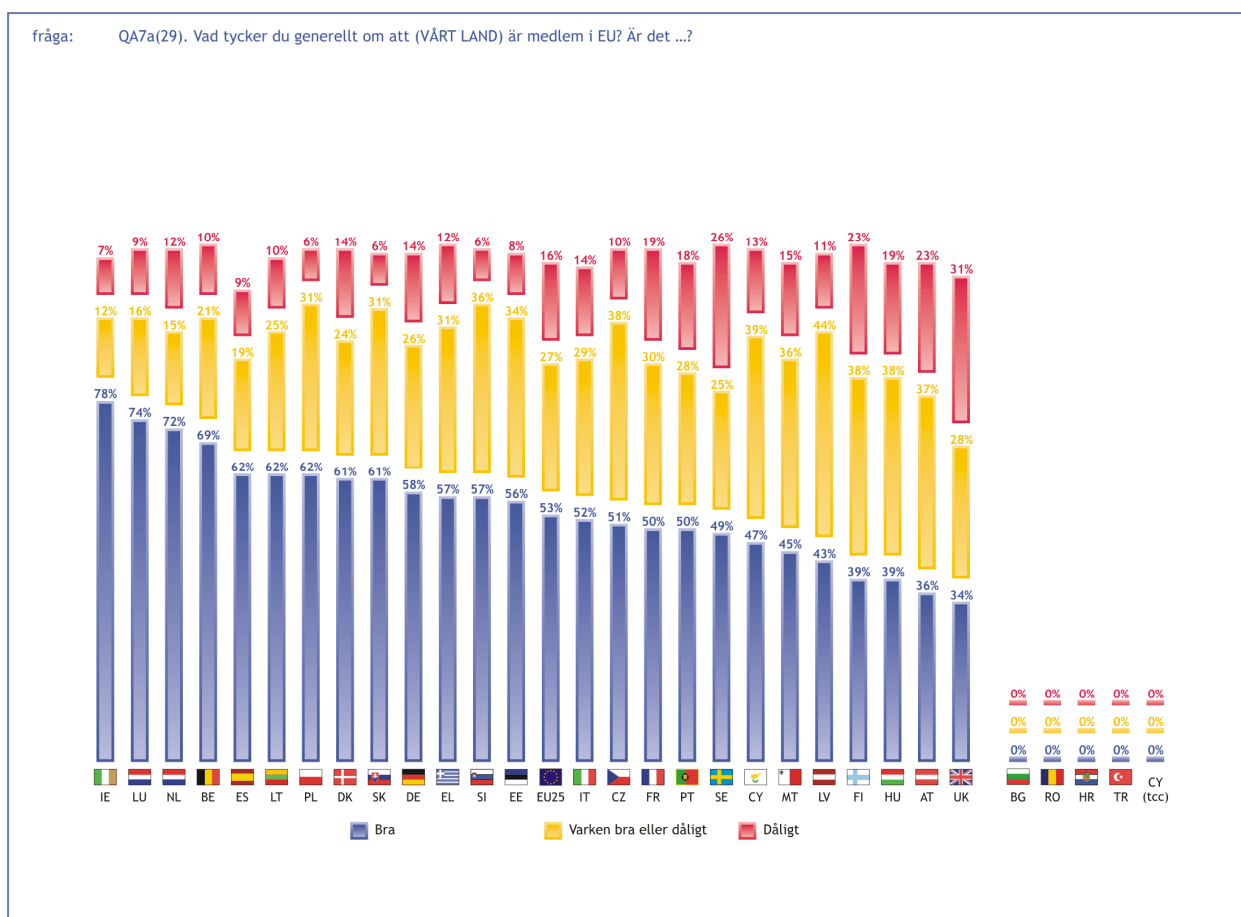
alternativ: Europeiska unionen, EU



1.4 Stödet för EU-medlemskapet

- Varannan svensk positiv till EU-medlemskapet –

Hälften av svenskarna (49 procent) anser att det är **positivt** att Sverige är medlem i EU medan en av fyra (26 procent) anser att det är dåligt.⁶ En fjärdedel (25 procent) tycker att medlemskapet varken är bra eller dåligt. Det innebär att stödet – dvs. andelen positivt inställda – för EU-medlemskapet är **oförändrat** sedan vårmätningen (EB65) medan antalet som är negativt inställda har ökat med 7 procentenheter. Stödet för EU-medlemskapet är fortfarande något lägre i Sverige än i EU25 (53 procent).



⁶ QA7a. Vad tycker du generellt om att Sverige är medlem i EU? Är det ...?

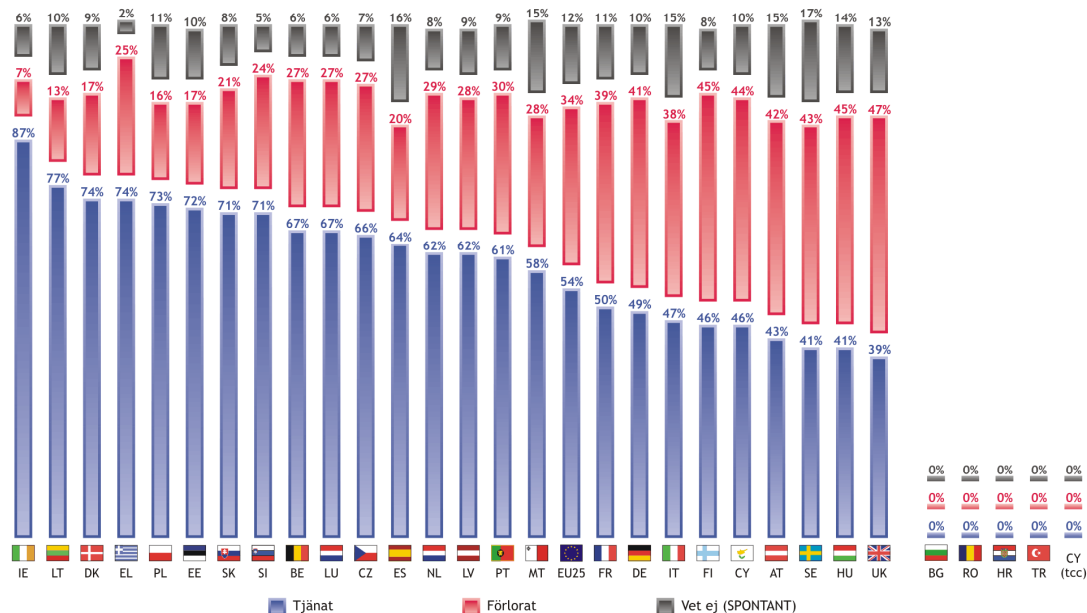
1.5 Bilden av medlemskapets förtjänster

- Lika många anser att Sverige tjänat som förlorat på medlemskapet -

Fyra av tio svenskar (41 procent) anser att Sverige **tjänat** på att gå med i EU och lika många anser att Sverige **förlorat** (43 procent) på att gå med i EU⁷. I snitt anser hälften inom EU25 (54 procent) att deras land tjänat på att bli medlem i EU.

Den positiva **trend** som noterades i samband med vårmätningen (EB65) har brutits, dock utan att det skett några större förändringar. Andelen som anser att Sverige har tjänat på medlemskapet har minskat med ett par procentenheter medan andelen som anser att Sverige har förlorat har ökat i samma utsträckning. Andelen svenskar som ser vinster med medlemskapet är fortfarande bland de lägsta bland medlemsländerna

fråga: QA8a(30). Med hänsyn till allt du känner till, skulle du säga att (VÅRT LAND) har tjänat på eller förlorat på att gå med i EU?



⁷ QA8a. Med hänsyn till allt du känner till, skulle du säga att Sverige har tjänat på eller förlorat på att gå med i EU? Tjänat. Förlorat. Vet ej.

1.6 De viktigaste frågorna för svenskarna

- Arbetslösheten fortfarande viktigaste frågan för varannan svensk -

Arbetslösheten och hälso- och sjukvårdssystemet är fortfarande de två viktigaste frågorna för svenskarna⁸. **Hälften** (56 procent) av svenskarna anser att bekämpningen av arbetslösheten är den viktigaste frågan, en marginell minskning (en procentenhet) sedan vårmätningen (EB65). Svenskarna **prioriterar** arbetslösheten i större utsträckning än övriga Europa. Inom EU25 anser 40 procent att arbetslösheten är den viktigaste frågan, en minskning med fem procentenheter sedan vårmätningen (EB64).

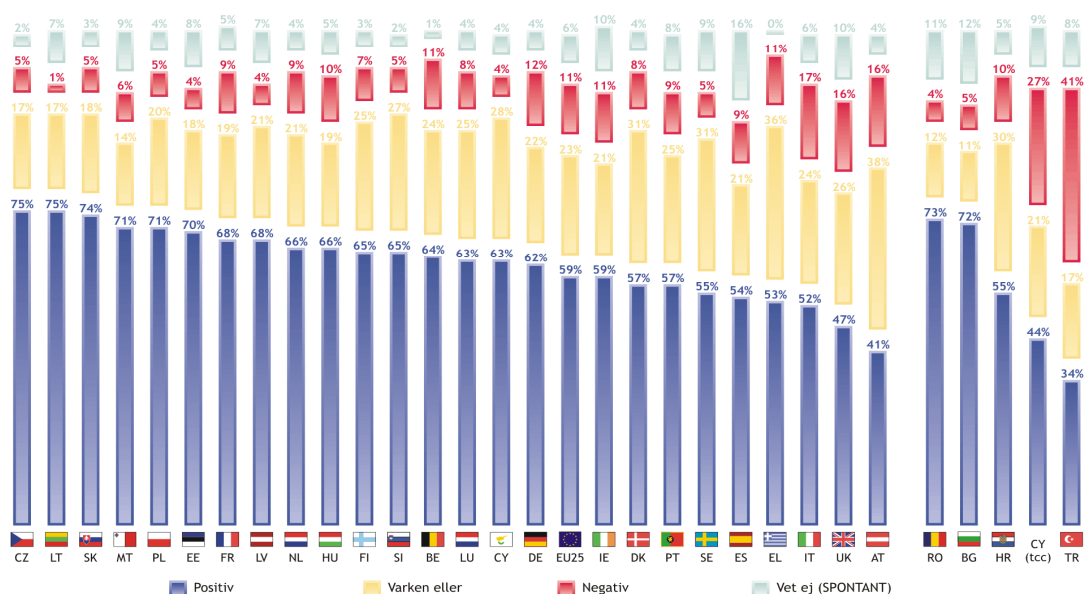
En tredjedel av svenskarna (32 procent) oroas över **hälso- och sjukvårdssystemet**, vilket är en bra bit över EU-snittet (16 procent), men i övrigt är siffrorna i stort sett oförändrade sedan den senaste mätningen.

1.7 Synen på EU:s globala roll

- EU spelar en positiv roll i kampen mot terrorismen, anser drygt hälften av svenskarna -

Två tredjedelar (64 procent) av svenskarna anser att EU spelar en positiv roll när det gäller att skapa **fred i världen**.⁹ Ungefär varannan svensk anser att EU spelar en positiv roll i **kampen mot terrorism** (55 procent), **världsekonomin tillväxt** (47 procent) samt **kampen mot fattigdomen** (45 procent). Sex av tio (60 procent) svenskar anser att EU spelar en positiv roll för **miljöskyddet**. Svenskarna är mer positiva till EU:s möjligheter att skapa fred i världen än snittet inom EU25, lika positiva som andra européer beträffande miljöskyddet samt mindre positiva i övriga frågor. Andelen svenskar som anser att EU spelar en positiv roll för världsekonomin tillväxt har ökat med 6 procentenheter sedan senaste mätningen (EB64.2), i övrigt är siffrorna nära nog desamma.

fråga: QA29b_2. Anser du att Europeiska unionen övervägande spelar en positiv roll, negativ roll eller varken en positiv eller negativ roll när det gäller ...?
alternativ: Kampen mot terrorism



⁸ QA23. Vilka tycker du är de två viktigaste frågorna för Sverige för tillfället?

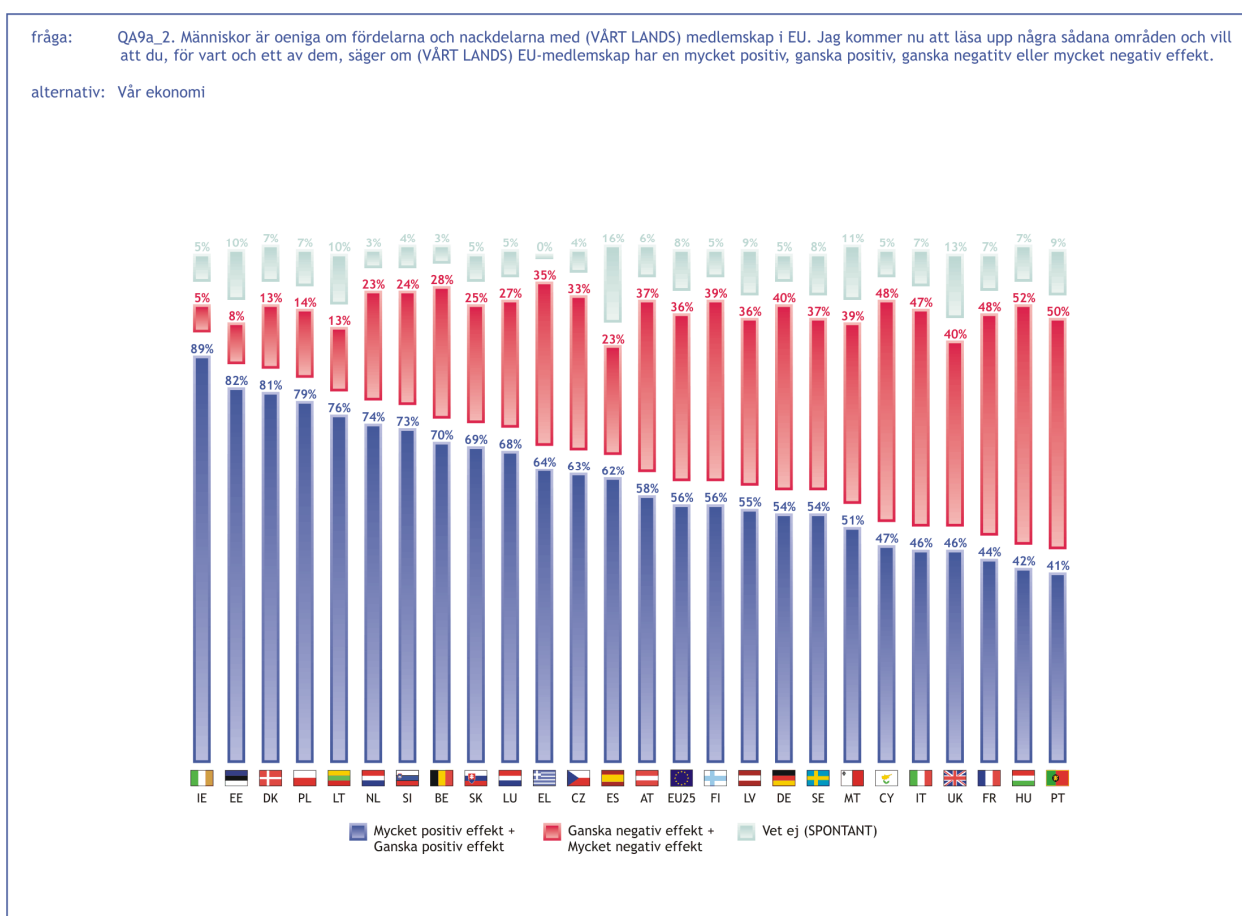
⁹ QA29b. Anser du att Europeiska unionen övervägande spelar en positiv roll, negativ roll eller varken en positiv eller negativ roll när det gäller ...?

2 Ekonomin och sysselsättningen

2.1 Medlemskapets inverkan

- Majoritet anser att Sverige tjänat på medlemskapet –

Hälften av svenskarna (54 procent) anser att Sverige **tjänat ekonomiskt** på att gå med i EU medan en tredjedel (37 procent) anser att medlemskapet varit till nackdel för ekonomin.¹⁰ Svenskarnas uppfattning i frågan ligger mycket nära snittet i EU25. Beträffande **sysselsättningen** är meningarna delade. I stort sett lika många anser att medlemskapet medfört fördelar (42 procent) som nackdelar (46 procent) för sysselsättningen i Sverige.¹¹ Andelen som anser att medlemskapet har haft en positiv inverkan på sysselsättningen har dock ökat med 4 procentenheter sedan senaste mätningen (EB64.2) samtidigt som andelen som anser att medlemskapet haft en negativ inverkan minskat med 8 procentenheter under samma period.



¹⁰ QA9a.2. Människor är oeniga om fördelarna och nackdelarna med Sveriges medlemskap i EU. Jag kommer nu att läsa upp några sådana områden och vill att du, för vart och ett av dem, säger om Sveriges EU-medlemskap har en mycket positiv, ganska positiv, ganska negativ eller mycket negativ effekt.

¹¹ QA9a.6 Samma fråga som ovan.

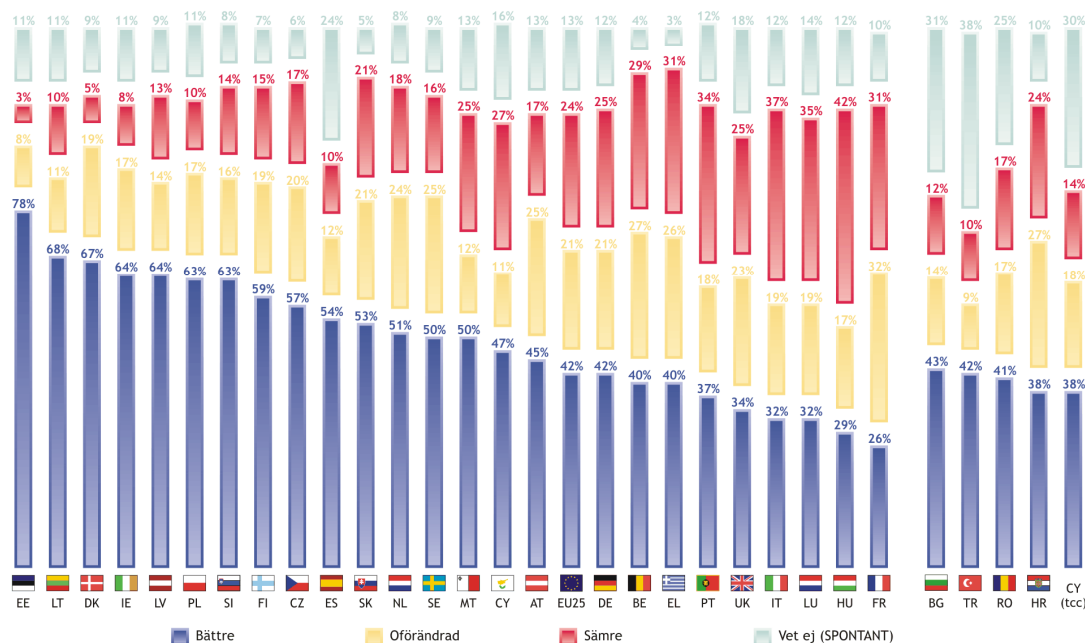
2.2 Den gemensamma marknaden och konkurrenskraften

- Svenskar positiva till konkurrens –

Tre av fyra (72 procent) svenskar anser att den **ökade konkurrensen** som följt i spåret av medlemskapet varit positiv.¹² Varannan svensk anser också att **svenska företags internationella konkurrenskraft** förbättras tack vare den gemensamma marknaden.¹³ Endast 16 procent anser att vår internationella konkurrenskraft försämrats på grund av den gemensamma marknaden. Svenskar är mer positiva till medlemskapets betydelse för konkurrenskraften än snittet inom EU25 (42 procent).

Medborgare i Danmark, Irland och Baltikum är mest positiva till den gemensamma marknaden betydelse för det egna landets företags konkurrenskraft, medan medborgare i Frankrike är minst positiva.

fråga: QA41. Jämfört med för 10 år sedan, tror du att den gemensamma marknaden medfört att (VÅRT LANDS) företags internationella konkurrenskraft blivit bättre, sämre eller är oförändrad?



¹² QA40. Den gemensamma marknaden ökade konkurrensen inom en rad områden, såsom transport, telekommunikationstjänster och bank- och försäkringstjänster. Generellt sett, anser du att det har en ... effekt?

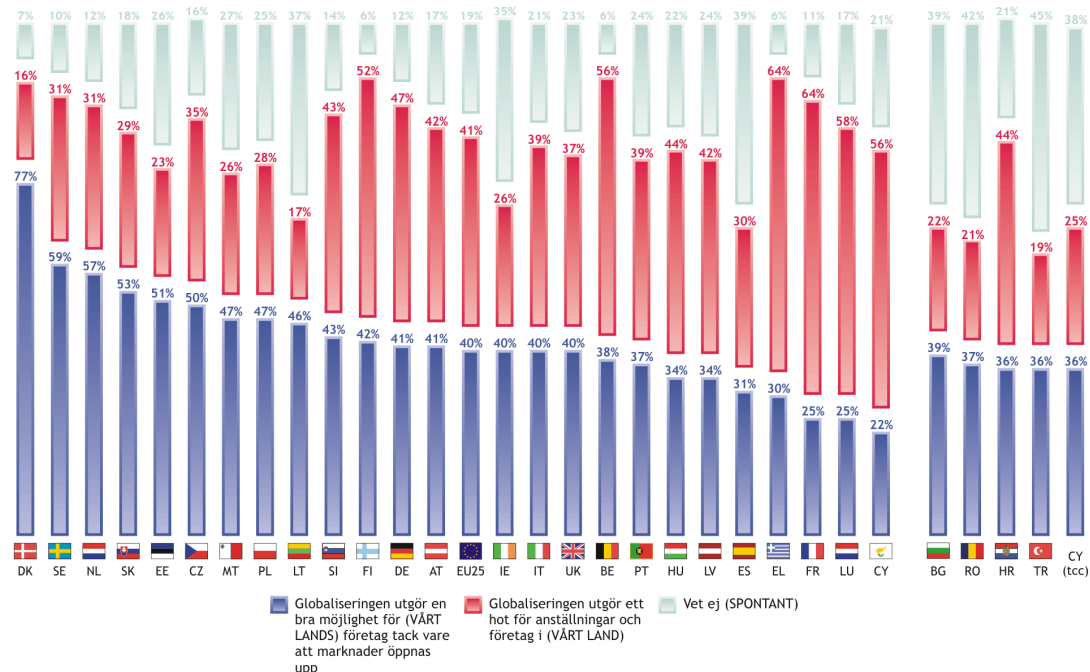
¹³ QA41. Jämfört med för 10 år sedan, tror du att den gemensamma marknaden medfört att svenska företags internationella konkurrenskraft blivit bättre, sämre eller är oförändrad?

2.3 Globalisering och prioriteringar

- Svenskarna positiva till globaliseringen -

Sex av tio (59 procent) svenskar anser att globaliseringen medför **möjligheter** för svenska företag medan en tredjedel (31 procent) anser att globaliseringen **hotar** arbetstillfällena och företagande.¹⁴ Svenskarna har blivit mer positiva i synen på globaliseringen sedan den senaste mätningen (EB65.1) och är, näst efter danskarna, mest positiva till globaliseringen inom EU.

fråga: QA43. Vilket av följande två påståenden är det som är närmast din åsikt när det gäller globaliseringen?



- Förbättrad utbildning efterfrågas -

De viktigaste åtgärderna för att få ekonomin att fungera bättre är **förbättrad utbildning och yrkesutbildning** (65 procent), **främjande av nyföretagande** (58 procent) samt **investeringar i forskning och innovation** (53 procent), anser svenskarna.¹⁵ Svenskarna gör samma tre toppprioriteringar som genomsnittseuropén (EU25). I botten av svarsalternativen återfinns utökad arbetstid (3 procent). Förändringarna är mycket små sedan vårmätningen (EB65).

¹⁴ QA43. Vilket av följande två påståenden är det som är närmast din åsikt när det gäller globaliseringen?

¹⁵ QA46. Vilka av följande förslag skulle du prioritera för att få den europeiska ekonomin att fungera bättre? (max tre svar)

2.4. Bilden av ekonomin och sysselsättningen

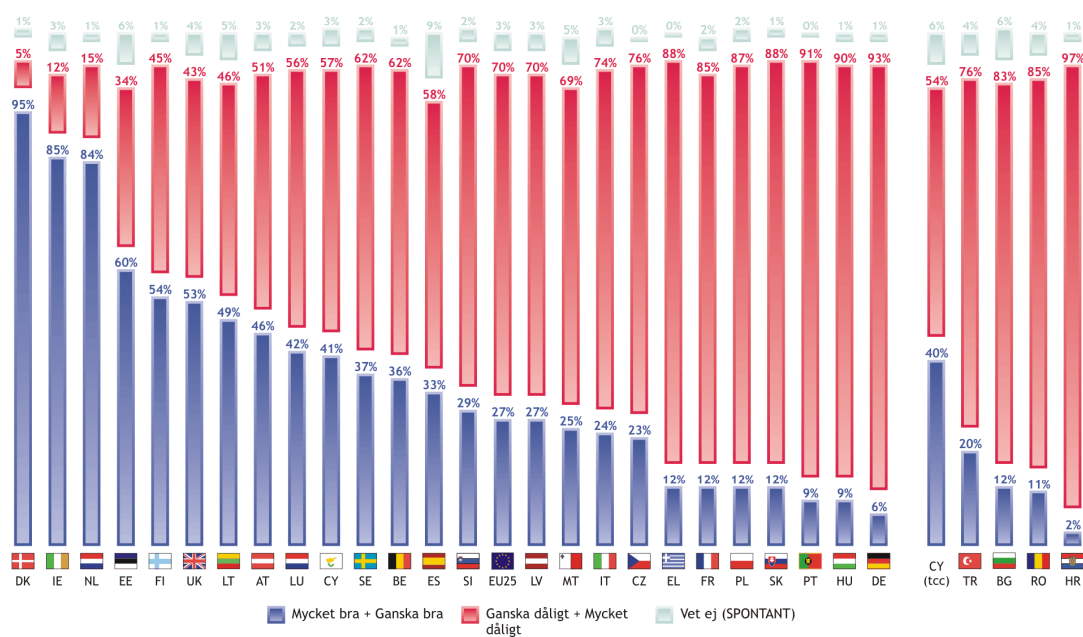
- Svenskarna nöjda med ekonomin, men inte med sysselsättningen -

Svenskarna är nöjda med **Sveriges ekonomiska situation**, som 85 procent anser vara bra.¹⁶ Svenskarna tillhör gruppen av de mest nöjda och svenskarna är avsevärt mer nöjda än genomsnittseuropén. Inom EU25 är endast varannan (46 procent) nöjd med det egna landets ekonomiska situation. Mest nöjda med det egna landets ekonomi är medborgare i Danmark, minst nöjda är invånarna i Portugal och Ungern.

Två av tre (63 procent) svenskar är nöjda med situationen för den **européiska ekonomin**, vilket är något över snittet i EU25. Var tredje (37 procent) svensk är nöjd med situationen för **landets sysselsättning**, jämfört med var fjärde (27 procent) inom EU25. Svenskarna har blivit mer nöjda inom samtliga uppräknade områden sedan vårmätningen (EB65).

fråga: QA51_3. Hur bedömer du den nuvarande situationen för vart och ett av följande områden?

alternativ: Situationen för syssel-sättningen i (VÅRT LAND)



¹⁶ QA51. Hur bedömer du den nuvarande situationen för vart och ett av följande områden?

3 En europeisk politisk union

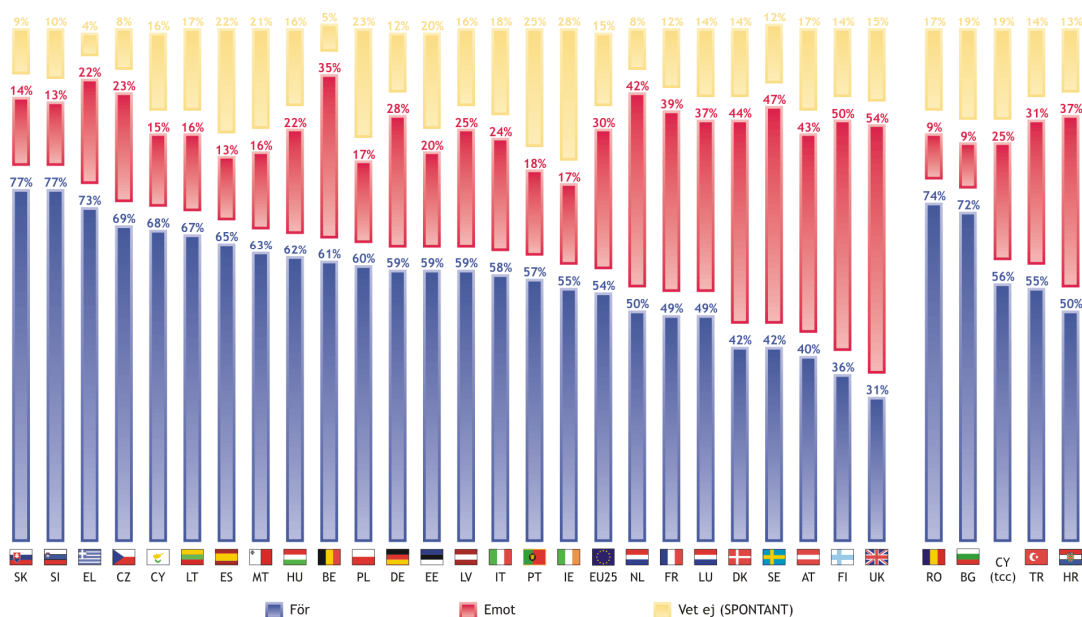
3.1 Stödet för en europeisk politisk union

- Ökat stöd för en politisk union -

Fyra av tio svenskar (42 procent) är för en europeisk politisk union medan knappt hälften (47 procent) är emot en.¹⁷ Det innebär att stödet för en europeisk politisk union är svagare och motståndet starkare i Sverige än inom EU25, där mer än varannan (54 procent) är för en europeisk politisk union. Av den Europeiska unionens medlemsländer är det endast Finland, Österrike och Storbritannien som uppvisar ett svagare stöd för en europeisk politisk union.

Däremot har stödet för en europeisk politisk union ökat något hos svenskarna. Sedan höstmätningen 2005 (EB64.2) har andelen som är för en europeisk politisk union ökat med 3 procentenheter samtidigt som andelen som är emot har minskat med 7 procentenheter.

fråga: QA11. Är du själv för eller emot utvecklingen mot en europeisk politisk union?



¹⁷ QA11. Är du själv för eller emot utvecklingen mot en europeisk politisk union?

3.2 Nivå för beslutsfattande

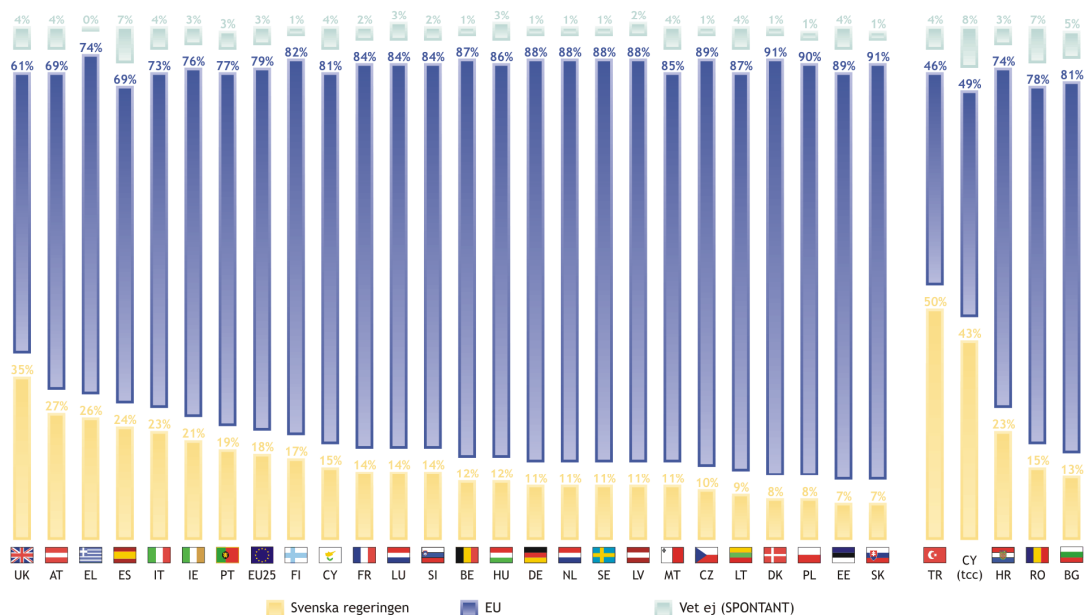
- EU bör hantera terroristbekämpning men inte pensioner, anser svenskarna –

Svenskarna föredrar i högre grad än EU-snittet att den nationella regeringen fattar beslut i olika frågor, i stället för att beslut tas inom EU.¹⁸ Den fråga där svenskarna ger störst stöd till att EU tar beslut är **kampen mot terrorism** (88 procent., Det är också en av de få frågor där stödet hos svenskarna är högre än hos EU-snittet (79 procent). Även beträffande **miljöskydd** (Sverige 66 procent, EU25 64 procent), **regionalstöd** (Sverige 68 procent, EU25 57 procent), **konkurrensfrågor** (Sverige 51 procent, EU25 54 procent), **vetenskaplig och teknisk forskning** (Sverige 67 procent, EU25 70 procent) samt **energifrågor** (Sverige 50 procent, EU25 60 procent) finns det stöd hos svenskarna för att beslut skall fattas gemensamt inom EU.

På flera områden är svenskarnas skepsis mot större maktbefogenheter för EU utbredd jämfört med EU25. Det gäller framförallt **försvars- och utrikespolitiken** (Sverige 37 procent, EU25 65 procent) och **invandringen** (25 procent, EU25 57 procent). Svenskarna föredrar också nationellt beslutsfattande i högre grad än EU25 när det gäller **konsumentskydd**, jordbruks- och fiskepolitik, arbetslöshetsbekämpning, utbildningspolitik, **brottsbekämpning**, beskattning, hälso-, sjuk- och socialvård samt pensioner. Särskilt starkt, i såväl relativa som absoluta termer, är stödet för nationellt beslutsfattande inom sektorer som normalt räknas som välfärdsstatens kärnuppgifter. 95 procent av svenskarna vill att beslut som rör **pensionen** fattas av svenska regeringen och 90 procent av svenskarna vill att svenska staten fattar beslut i frågor som rör **hälso-, sjuk- och socialvård**. Svenskarna är också minst benägna av samtliga medlemsländers befolkningar att släppa ifrån sig makt inom dessa områden.

fråga: QA24_4++. Inom vilka av följande områden tycker du att beslut ska fattas av den (LANDETS) regeringen, och inom vilka ska beslut fattas gemensamt inom EU?

alternativ: Kampen mot terrorism



¹⁸ QA24. Inom vilka av följande områden tycker du att beslut ska fattas av den svenska regeringen, och inom vilka ska beslut fattas gemensamt inom EU?

3.3 Stödet för euron, Gusp och konstitutionen

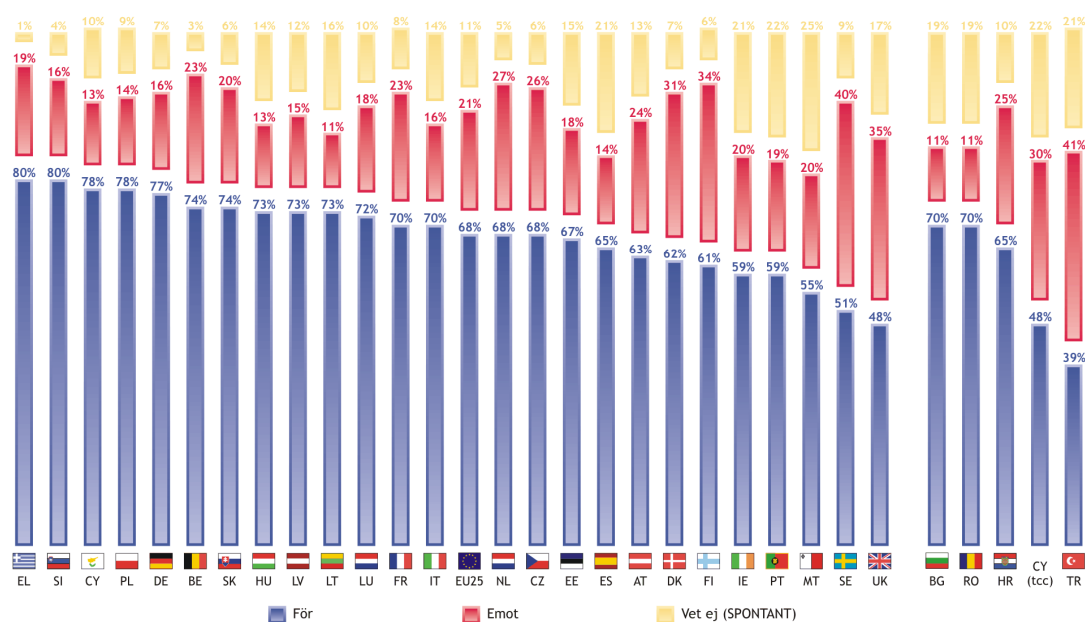
- En majoritet av svenskarna stöder en gemensam utrikespolitik -

En majoritet (51 procent) av svenskarna är – något överraskande, kan det tyckas – för den europeiska monetära unionen, inklusive **euron**.¹⁹ Stödet är dock svagare än inom EU25 (60 procent) och framförallt är motståndet starkare i Sverige än i de flesta övriga medlemsländer. Även när det gäller en **gemensam utrikespolitik** för EU:s medlemsländer gentemot länder utanför EU, en **gemensam försvars- och säkerhetspolitik** för EU:s medlemsländer, **konstitutionen** samt att Europas uppbyggnad sker snabbare i en grupp länder än i de andra länderna är stödet svagare i Sverige än inom EU25. En majoritet av svenskarna är dock för en gemensam utrikespolitik (51 procent) respektive försvars- och säkerhetspolitik (54 procent) och fler svenskar (44 procent) är för konstitutionen än emot (32 procent). I sistnämnda fall har dessutom stödet ökat med 5 procentenheter sedan vårmätningen (EB65).

Endast när det gäller **utvidgningen** är stödet starkare i Sverige än inom EU25. 53 procent av svenskarna stöder utvidgningen jämfört med 46 procent inom EU25, minst utvidgningsvänliga är medborgare i Tyskland (30 procent).

fråga: QA25_2. Vilken är din uppfattning om följande påståenden? Vill du för vart och ett av dem säga om du är för eller emot?

alternativ: En gemensam utrikespolitik för EU:s medlemsländer gentemot länder utanför EU



¹⁹ QA25. Vilken är din uppfattning om följande påståenden? Vill du för vart och ett av dem säga om du är för eller emot?

3.4 Prioriteringar

- Skydda miljön numera viktigaste frågan, anser varannan svensk -

Varannan svensk (50 procent) anser att **skyddet av miljön** bör prioriteras av EU.²⁰ Därefter kommer **kampen mot fattigdom och social utslagning** (43 procent) och **bekämpningen av arbetslösheten** (32 procent). Sedan vårmätningen (EB65) har rangordningen förändrats, skyddet av miljön och kampen mot fattigdom och social utslagning har bytt plats med varandra.

Inom EU25 sätts kampen mot fattigdom och social utslagning (43 procent), arbetslöshetsbekämpning (40 procent) och upprätthållandet av fred och säkerhet i Europa (29) främst. Svenskarna prioriterar miljöskyddet i avsevärt större utsträckning, endast var femte (22 procent) europé anser att frågan bör prioriteras.

3.5 Åsikter om EU:s konstitution

- Stödet för EU:s konstitution ökar -

Hälften (50 procent) av svenskarna **är för EU:s konstitution**, var fjärde (26 procent) är emot och lika många svarar "vet ej" (24 procent).²¹ Svenskarna är något mindre positiva än EU-snittet, 53 procent, men andelen som svarar att de är för EU:s konstitution har ökat med 10 procentenheter sedan vårmätningen (EB65). Det är framförallt andelen osäkra som sjunkit kraftigt sedan senaste mätningen.

- Två av tre svenskar tror att konstitutionen skulle göra EU:s ledning mer demokratisk -

Två av tre EU-medborgare (66 procent) anser att konstitutionen skulle göra EU:s ledning mer **demokratisk**, och nästan lika många (64 procent) anser att ledningen skulle bli **mer effektiv**.²² Drygt hälften (58 procent) anser att ledningen av EU skulle bli mer **transparent**, två av tre (68 procent) tror att den skulle göra EU **starkare i världen** och lika många (63 procent) att den skulle göra EU **ekonomiskt starkare** samtidigt som drygt hälften tror att konstitutionen skulle göra EU **mer samhällstillvänt**. Svenskarna tycker i stort sett som genomsnittseuropén. Två av tre tror att ledningen skulle bli demokratisk (66 procent) och effektiv (65 procent). Sju av tio svenskar tror att konstitutionen skulle göra EU starkare i världen.

Andelen svenskar som instämmer i påståendena **har ökat**, i flera fall kraftigt med upp till 10 procentenheter, sedan vårmätningen (EB65). Andelen svenskar som anser att konstitutionen skulle göra EU:s ledning mer demokratisk har ökat ännu mer - från 52 procent till 66 procent.

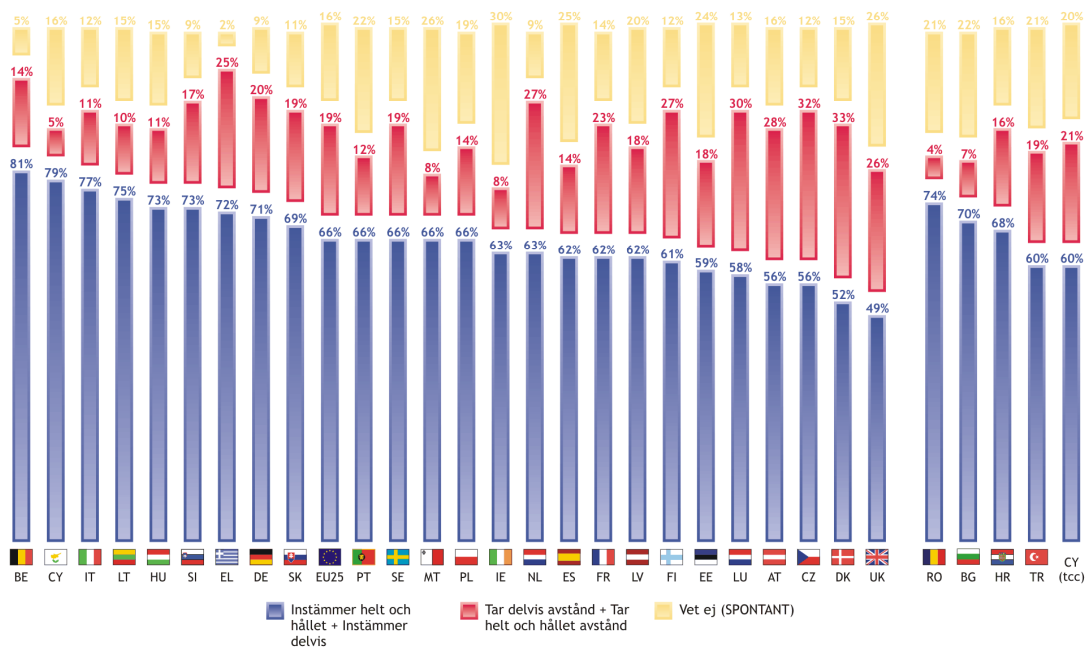
²⁰ QA26. Från den här listan över åtgärder, vilka tre åtgärder tycker du att Europeiska unionen bör prioritera?

²¹ QA35. Utifrån vad du känner till, skulle du säga att du är för eller emot EU:s konstitution?

²² QA36. Kan du för vart och ett av följande påståenden säga om du instämmer helt och hållet, instämmer delvis, tar delvis avstånd eller tar helt och hållet avstånd. Om alla medlemsstaterna antar fördraget som ger Europa en konstitution skulle det göra EU...

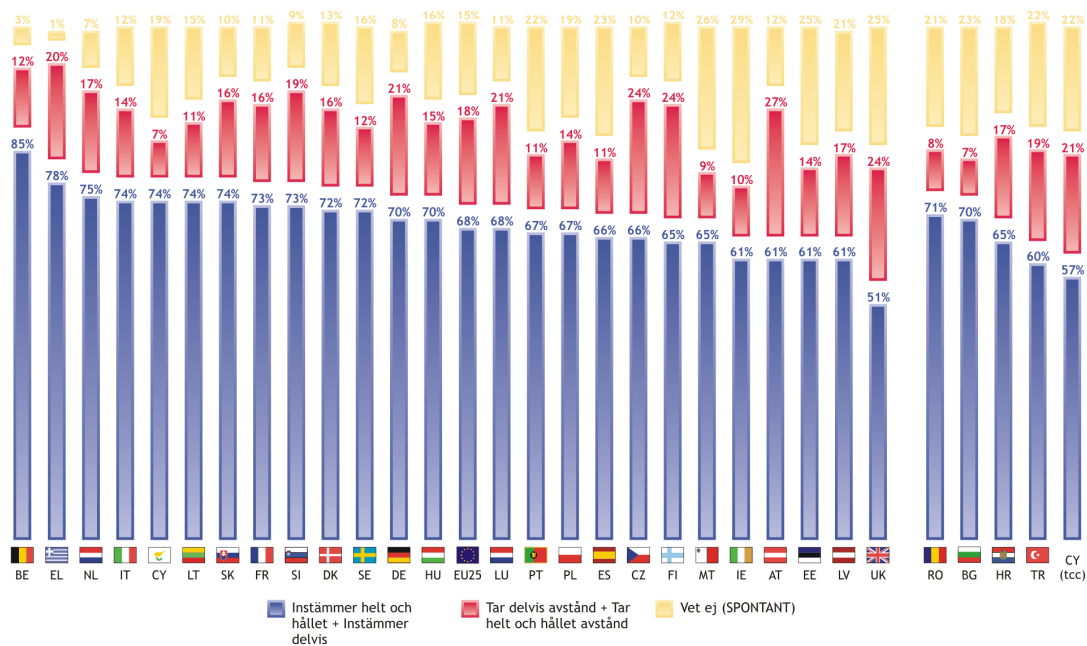
fråga: QA36_1. Kan du för vart och ett av följande påståenden säga om du instämmer helt och hållet, instämmer delvis, tar delvis avstånd eller tar helt och hållet avstånd. Om alla medlemsstaterna antar fördraget som ger Europa en konstitution skulle det göra EU...

alternativ: Mer demokratisk



fråga: QA36_4. Kan du för vart och ett av följande påståenden säga om du instämmer helt och hållet, instämmer delvis, tar delvis avstånd eller tar helt och hållet avstånd. Om alla medlemsstaterna antar fördraget som ger Europa en konstitution skulle det göra EU...

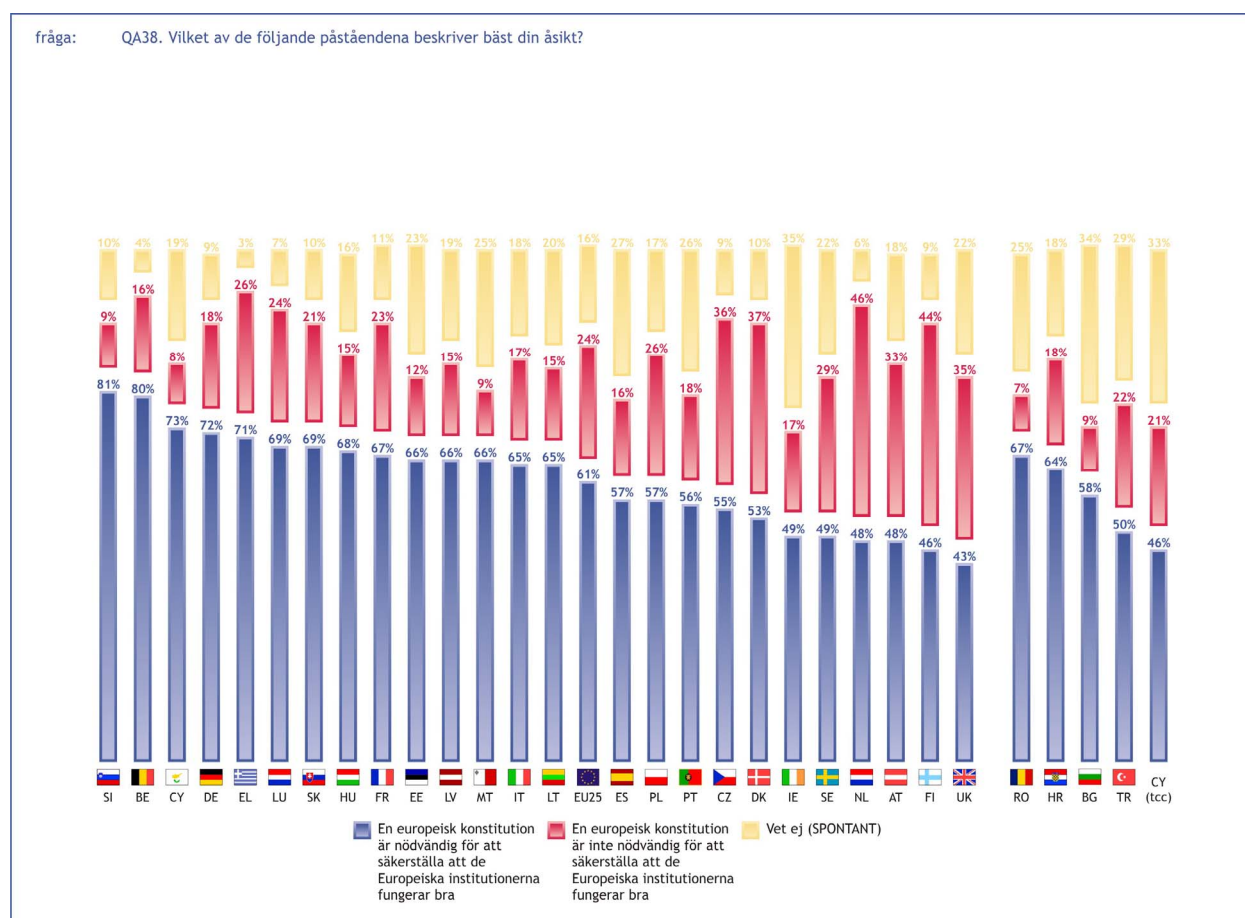
alternativ: Starkare i världen



- Varannan svensk tror att konstitutionen behövs för att EU skall fungera bra –

Svenskarna har inte tilltro till att **konstitutionen är nödvändig** för att EU ska fungera tillfredsställande i lika stor utsträckning som andra EU-medborgare. Sex av tio inom EU25 (61 procent) anser att en europeisk konstitution är nödvändig för att säkerställa att de europeiska institutionerna fungerar bra medan endast **varannan svensk** (49 procent) anser detsamma.²³ En tredjedel av svenskarna (29 procent) tror att EU fungerar lika bra utan en konstitution medan endast var fjärde inom EU25 (24 procent) gör det.

Såväl för svensk som europeisk (EU25) del är siffrorna oförändrade sedan den senaste mätningen (EB64.2)



²³ QA38. Vilket av de följande påståendena beskriver bäst din åsikt? En europeisk konstitution är nödvändig för att säkerställa att de Europeiska institutionerna fungerar bra. En europeisk konstitution är inte nödvändig för att säkerställa att de Europeiska institutionerna fungerar bra. Vet ej (spontant).

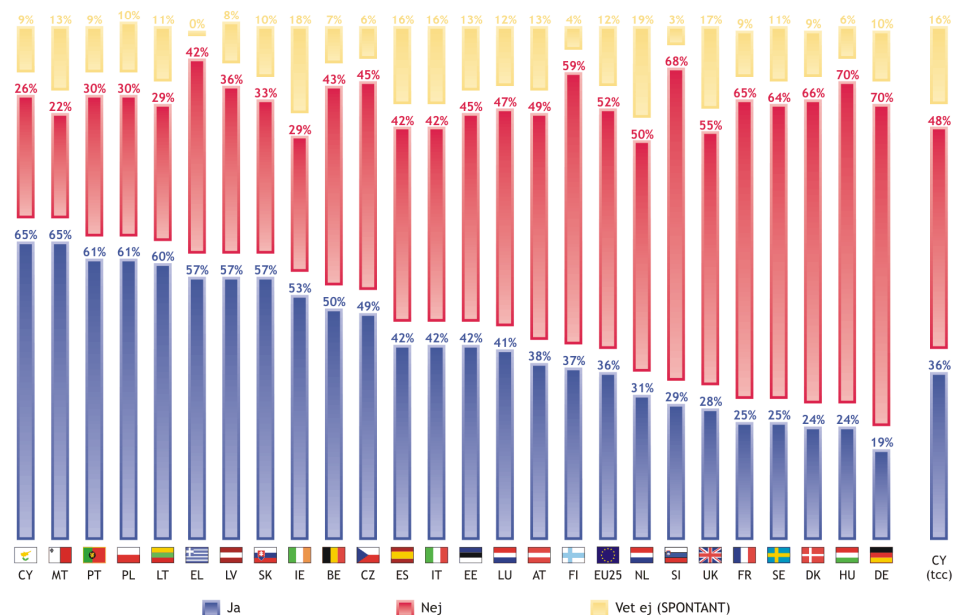
3.6 EU-medborgarnas rättigheter

- Var fjärde svensk har haft nytta av rättigheterna som EU-medborgare -

Var **fjärde svensk** jämfört med var tredje europé anser sig ha dragit nytta av de rättigheter som tillkommer dem som EU-medborgare.²⁴ Det är en av de lägsta siffrorna i EU. Störst nytta anser sig medborgare i Cypern och Malta ha haft.

fråga: QA42_3. För vart och ett av följande resultat som EU uppnått, kan du säga om du dragit nytta av det eller inte?

alternativ: EU-medborgares rättigheter



²⁴ QA42.3. För vart och ett av följande resultat som EU uppnått, kan du säga om du dragit nytta av det eller inte?

4 Utvidgningen

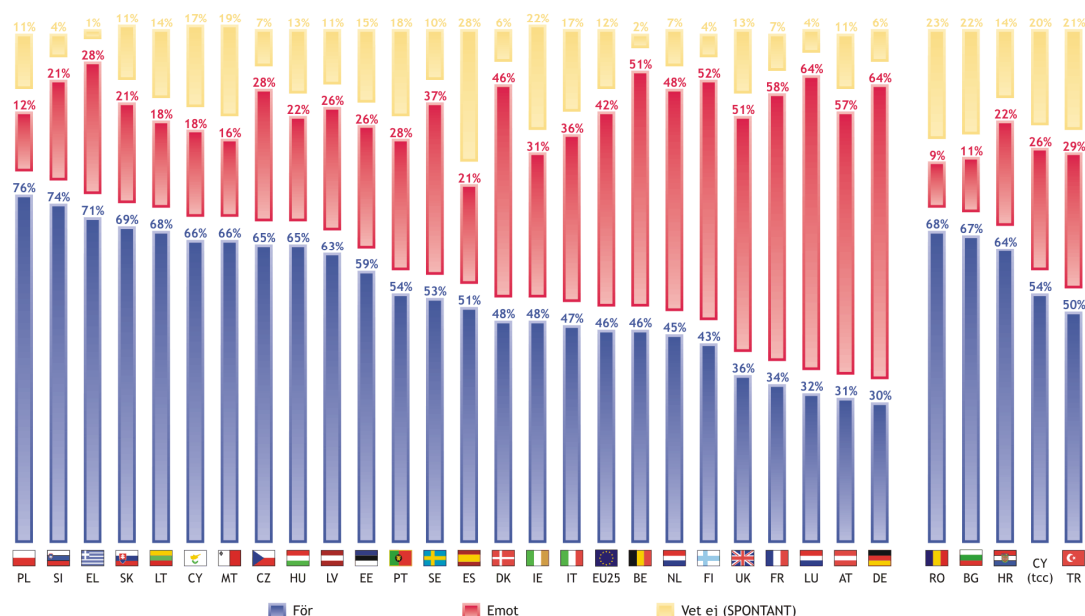
4.1. Stödet för utvidgningen

- Fler stöder EU:s utvidgning -

Svenskarna var tidigare fördelade i två lika stora läger, där ungefär hälften var för respektive emot en fortsatt utvidgning. Numera är drygt **hälften** (53 procent) av svenskarna **för** en fortsatt utvidgning medan **var tredje** (37 procent) är **emot** en fortsatt utvidgning av EU.²⁵ Sedan höstmätningen 2005 (EB64.2) har stödet för en fortsatt utvidgning ökat med 5 procentenheter samtidigt som andelen negativa minskat med 9 procentenheter. Stödet är också något starkare i Sverige än inom EU25 (46 procent).

fråga: QA25_4. Vilken är din uppfattning om följande påståenden? Vill du för vart och ett av dem säga om du är för eller emot?

alternativ: Ytterligare utvidgning av EU under de kommande åren till att omfatta andra länder



²⁵ QA25.4. Vilken är din uppfattning om följande påståenden? Vill du för vart och ett av dem säga om du är för eller emot?

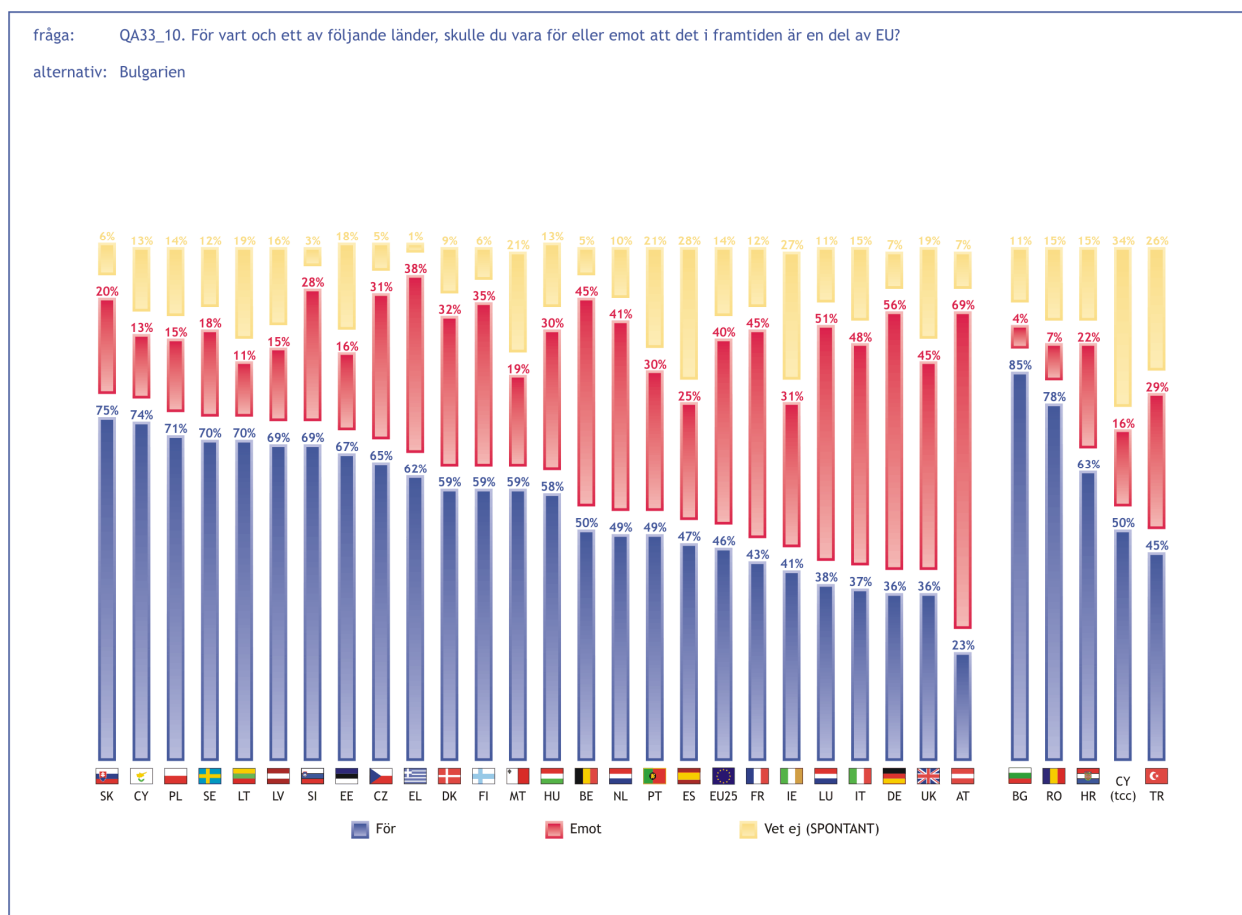
4.2 Stödet för nya medlemsländer

- Norge och Island mest välkomna i EU, Turkiet och Albanien minst –

Svenskarna är i samtliga fall långt mer positiva än EU-snittet till framtida nya medlemsstater i EU. Som regel återfinns Sverige i den absoluta toppen av ”välkomstlistan”. **Norge, Island och Schweiz** är mest välkomna, nio av tio svenskar kan tänka sig dem som medlemmar.²⁶ **Turkiet, Albanien och Ukraina** har lägst stöd. Endast när det gäller Turkiet är färre än hälften av svenskarna (46 procent) för ett medlemskap. Det hindrar inte att Sverige är den mest Turkiet-vänliga nationen i EU, i botten återfinns Österrike. Endast vart tjugonde österrikare stöder ett turkiskt medlemskap (medan var femte cypriot och var fjärde grek gör detsamma).

Sverige rangordnar nya framtida medlemmar i i stort sett samma preferensordning som EU25. Topptrion Norge, Island och Schweiz stöds av ca tre fjärdedelar av EU-snittet medan Turkiet, Albanien och Serbien stöds av ca en tredjedel inom EU25. Lägst är stödet för Turkiet (28 procent). De blivande medlemsländerna, Rumänien och Bulgarien, erhåller stöd av sju av tio svenskar (68 procent respektive 70 procent) och av knappt varannan inom EU25 (41 procent respektive 46 procent).

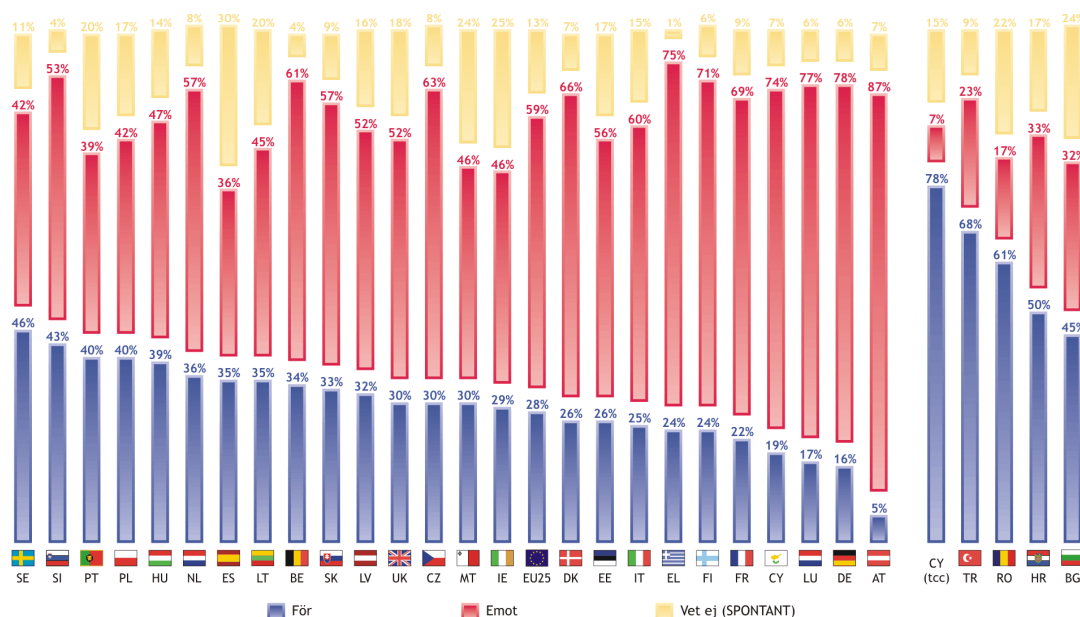
Stödet för respektive länder är i stort sett oförändrat sedan förra höstmätningen (EB64.2), det gäller för såväl Sveriges som EU25:s del.



²⁶QA33. För vart och ett av följande länder, skulle du vara för eller emot att det i framtiden är en del av EU?

fråga: QA33_13. För vart och ett av följande länder, skulle du vara för eller emot att det i framtiden är en del av EU?

alternativ: Turkiet



4.3 Turkiet

- Svenskarna mest positiva till Turkiet -

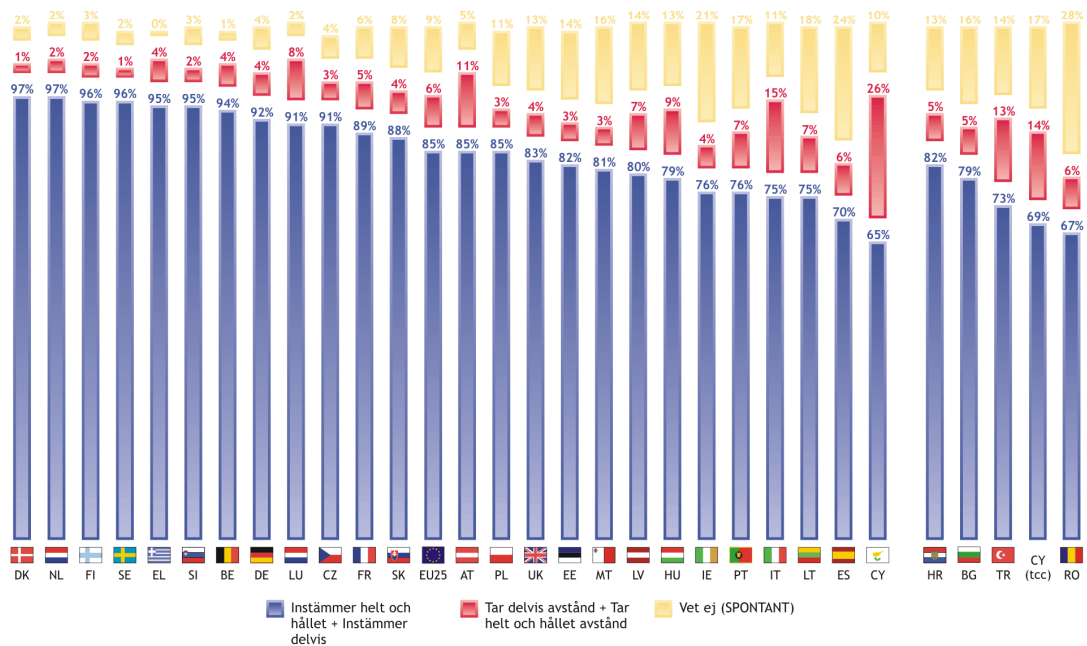
Stödet för Turkiet är starkare i Sverige än de flesta andra länder. Åtta av tio (79 procent) svenskar anser att Turkiet **geografiskt** delvis tillhör Europa, sex av tio (63 procent) anser att Turkiet på grund av sin **historia** delvis tillhör Europa samtidigt som sex av tio (59 procent) anser att turkiskt EU-medlemskap skulle **stärka säkerheten** i regionen.²⁷ Det är värdet långt över det europeiska snittet (EU25). Varannan svensk (52 procent) anser att **de kulturella skillnaderna** mellan Turkiet och medlemsstaterna i EU är för stora för att Turkiet ska få ansluta sig till EU medan sex av tio (61 procent) inom EU25 gör detsamma. Varannan svensk (55 procent) instämmer i påståendet ”risken finns att Turkiets inträde gynnar **invandring** till mer utvecklade länder i EU” medan två av tre (66 procent) inom EU25 gör detsamma. En knapp tredjedel (28 procent) av svenskarna tror att ett turkiskt medlemskap skulle medföra en **föryngring** av den åldrande europeiska befolkningen. Här skiljer sig Sverige inte nämnvärt från andra medlemsländer.

Men svenskarna ställer också krav på ett turkiskt medlemskap. Fler än nio av tio (96 procent) svenskar kräver att Turkiet respekterar de **mänskliga rättigheterna** och åtta av tio (83 procent) anser att **Turkiets ekonomi** måste förbättras. Svenskarna är i dessa avseenden något strängare än genomsnittet i EU (EU25).

²⁷ QA.34. Kan du för vart och ett av följande påståenden säga om du instämmer helt och hållet, instämmer delvis, tar delvis avstånd eller tar helt och hållet avstånd.

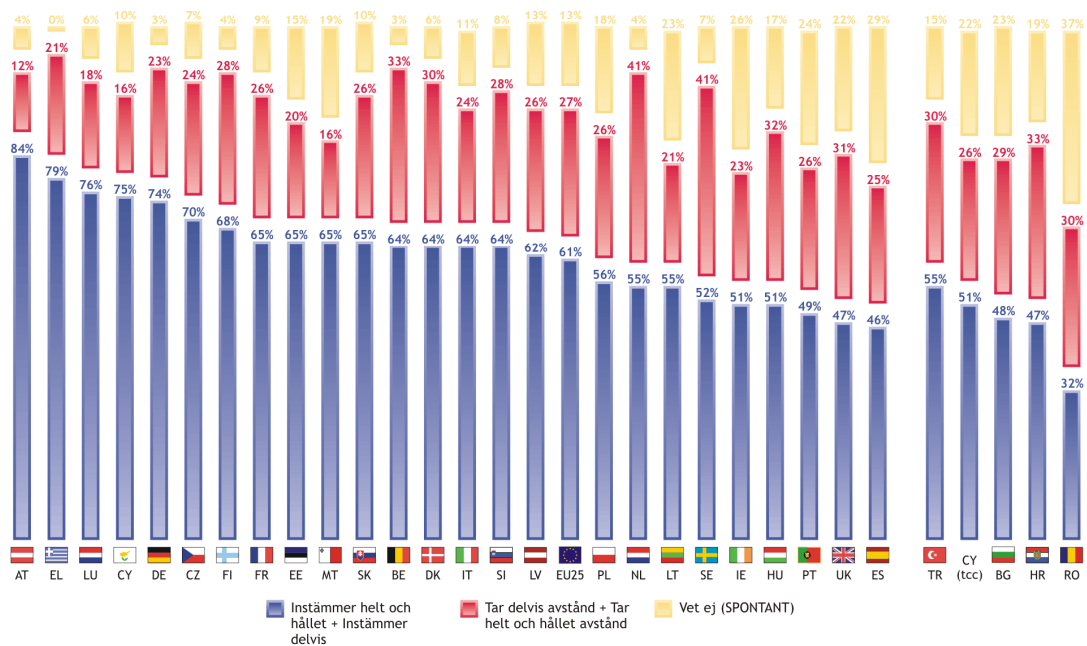
fråga: QA34_7. Kan du för vart och ett av följande påståenden säga om du instämmer helt och hållet, instämmer delvis, tar delvis avstånd eller tar helt och hållet avstånd.

alternativ: För att bli medlem i EU inom ca tio år, måste Turkiet systematiskt respektera de mänskliga rättigheterna



fråga: QA34_4. Kan du för vart och ett av följande påståenden säga om du instämmer helt och hållet, instämmer delvis, tar delvis avstånd eller tar helt och hållet avstånd.

alternativ: De kulturella skillnaderna mellan Turkiet och medlemsstaterna i EU är för stor för att Turkiet ska få ansluta sig till EU

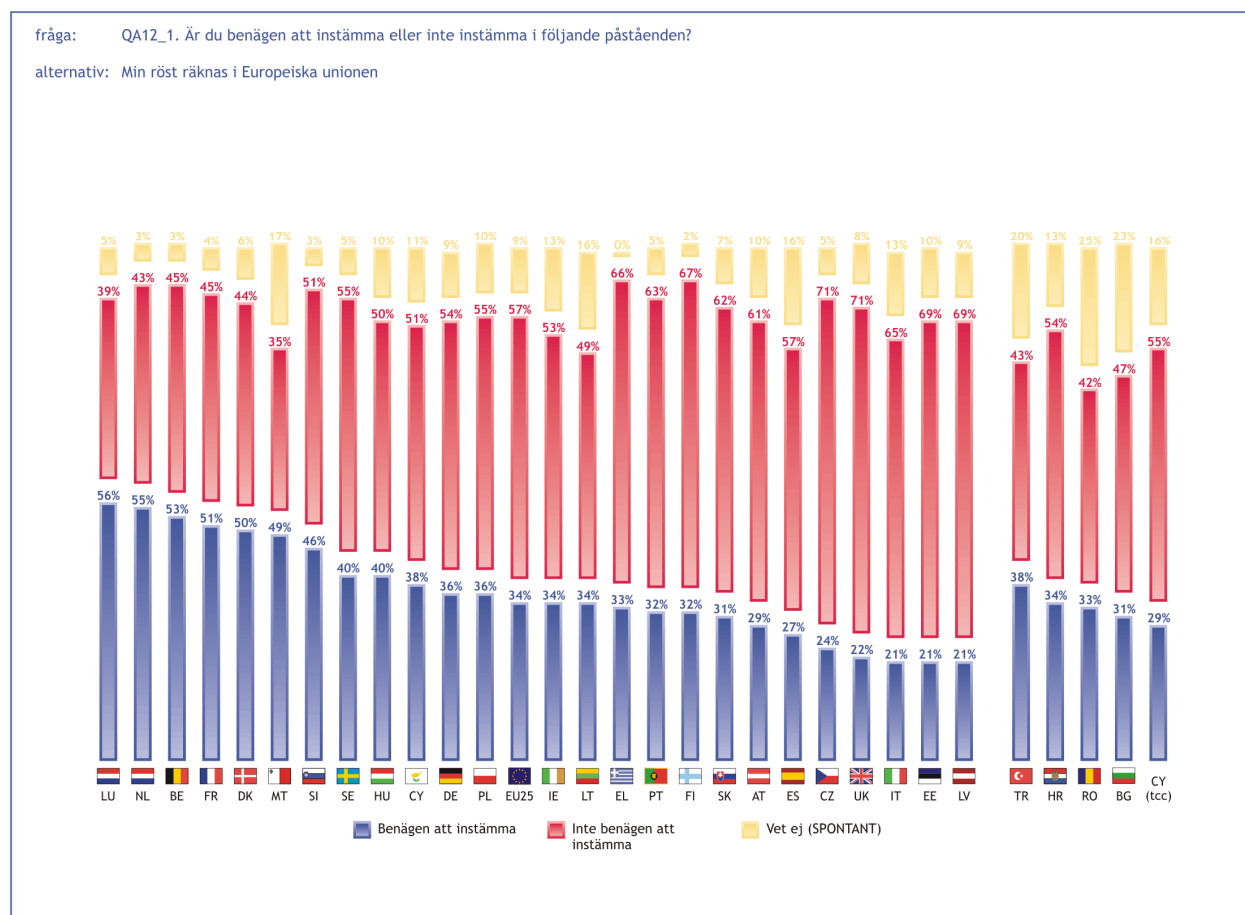


5 Värderingar

5.1 Medborgarens röst i EU

- Fler svenskar anser att deras röst räknas i EU -

Fyra av tio (40 procent) av svenskarna anser att deras röst **räknas** i EU, det är något över EU-snittet (34 procent).²⁸ Drygt hälften (55 procent) av svenskarna anser att deras röst **inte räknas** i EU. Trenden är **positiv**. Andelen svenskar som anser att deras röst räknas har ökat med fem procentenheter och andelen som anser att deras röst inte räknas har minskat med sex procentenheter sedan förra höstmätningen (EB64).



Andelen svenskar som säger sig **förstå hur EU fungerar** är större än i övriga EU. 47 procent av svenskarna anger att de förstår hur EU fungerar medan motsvarande siffra inom EU25 är 43 procent. Hälften av svenskarna (48 procent) säger sig inte veta hur EU fungerar.

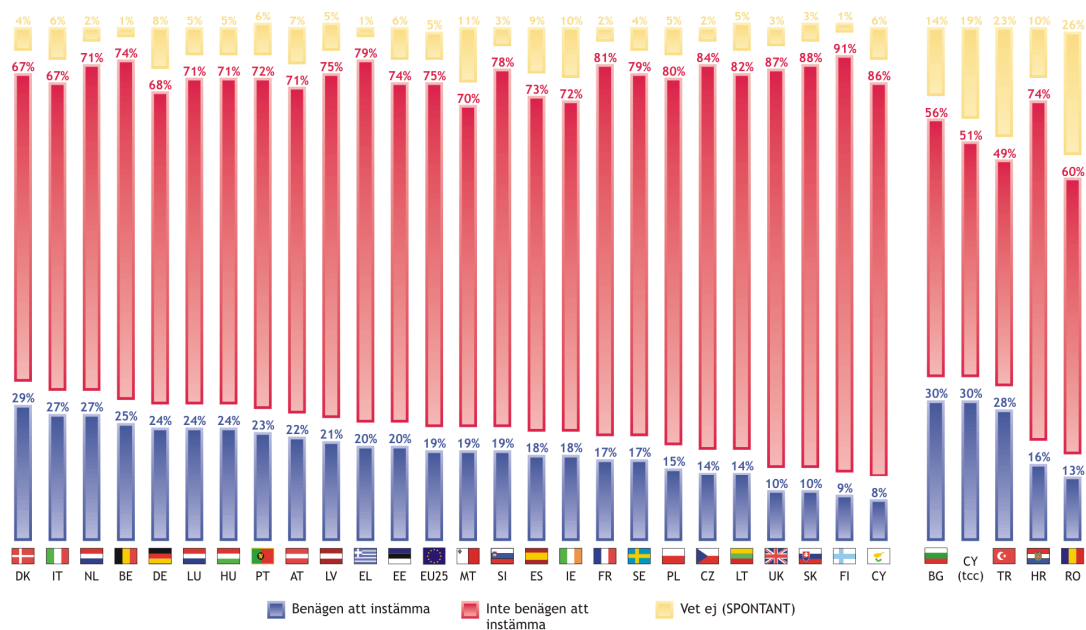
²⁸ QA12. Är du benägen att instämma eller inte instämma i följande påståenden?

- Kraftig ras för svenskarnas delaktighet -

Däremot har andelen svenskar som säger sig vara **mycket delaktiga i europeiska frågor** rasat kraftigt sedan förra hösten (EB64) och andelen är lägre än i övriga EU. 17 procent av svenskarna säger sig vara mycket delaktiga i europeiska frågor – **ett ras med 27 procentenheter**. Under samma mätperiod har andelen inom EU25 som säger sig vara mycket delaktiga i europeiska frågor rasat med endast 7 procentenheter.

fråga: QA12_3. Är du benägen att instämma eller inte instämma i följande påståenden?

alternativ: Jag känner mig mycket delaktig i europeiska frågor



5.2 Värderingar i livsstilsfrågor

- Åtta av tio svenskar anser att invandrarna bidrar med mycket -

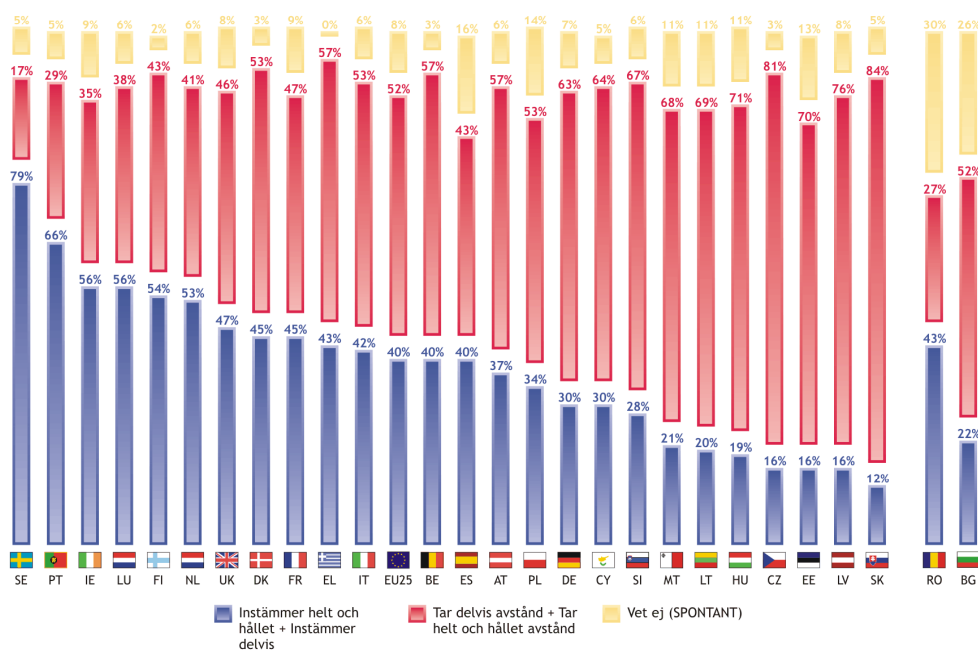
I Eurobarometer 66 ingick ett frågebatteri där de intervjuade fick frågan om de instämmer eller tar avstånd från en rad påståenden.²⁹ Svenskarna uppvisar en större skepsis gentemot staten än övriga i EU. Sju av tio (71 procent) svenskar anser att **staten blandar sig i våra liv för mycket**, vilket är över genomsnittet i EU (63 procent) och en siffra som endast överträffas av ett par andra länder. Tvärtom vad man kan tro är svenskarna mindre egalitära än övriga. Varannan svensk anser att **vi behöver mer jämlikhet och rättvisa även om det innebär mindre frihet för individen**, en siffra som är under genomsnittet (64 procent) och en av de lägre i EU.

Åtta av tio (81 procent) svenskar anser att **brottslingar borde straffas hårdare**, och svenskarna tycker därmed som övriga Europa. Det är också den fråga där samsynen är störst och där spridningen är minst inom gruppen. (I de flesta länder instämmer 80-90 procent i påståendet att brottslingarna borde straffas hårdare. Extremvärdena utgörs av Cypern och Danmark, där 97 procent respektive 71 procent instämmer i påståendet).

Såväl i absoluta som relativa tal framstår svenskarna som positiva till invandrare. Åtta av tio (79 procent) anser att **invandrarna bidrar med mycket i Sverige**. Det är, med god marginal till tvåan Portugal, den högsta siffran i EU. Inom EU25 anser 40 procent detsamma medan en majoritet tar avstånd från påståendet. Trenden är att svenskarna blivit mer positiva till invandrare, sedan den senaste mätningen (EB60.1) har andelen som instämmer ökat med 14 procentenheter samtidigt som andelen som tar avstånd har minskat i samma utsträckning.

fråga: QA47_5. Säg, för vart och ett av följande förslag, om du

alternativ: Invandrarna bidrar med mycket i (VÅRT LAND)

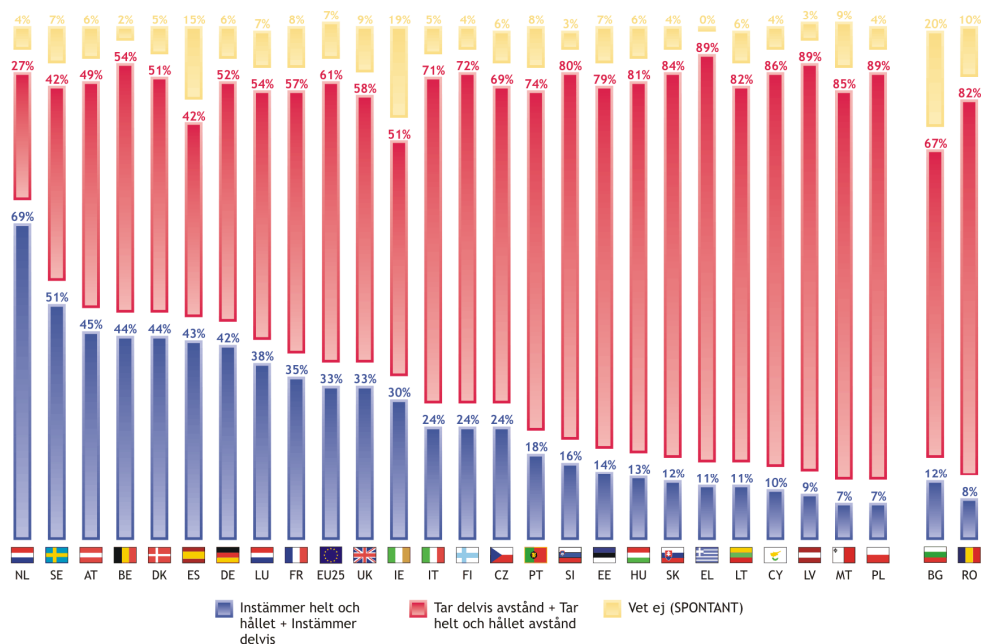


²⁹ QA47.1-3, 5, 8-13. Säg, för vart och ett av följande förslag, om du

Svenskarna är också förhållandevis toleranta gentemot homosexuella. 71 procent anser att **homosexuella äktenskap** borde tillåtas i hela Europa och varannan (51 procent) stöder **homooptioner**. Inom EU25 är siffrorna 44 procent respektive 33 procent. Endast medborgare i Nederländerna uppvisar en generösare inställning än svenskarna.

fråga: QA47_12. Säg, för vart och ett av följande förslag, om du

alternativ: Homosexuella par i hela Europa borde få adoptera barn



Svenskarna är också något mer positiva till marknadsekonomi. Sju av tio (72 procent) instämmer i att **fri konkurrens är den bästa garantin för ekonomiskt välstånd**, medan två av tre (64 procent) inom EU25 gör detsamma. Svenskarna skiljer sig inte heller nämnvärt från genomsnittseuropén vad det gäller avvägningen mellan fritid och arbete. 55 procent av svenskarna anser att **fritid borde ges större vikt än arbete** medan 48 procent inom EU gör detsamma.

I frågan om religionens inflytande i samhället är svenskarna relativt jämnt fördelade i två läger. 46 procent instämmer i påståendet att **religion spelar en alltför viktig roll i vårt samhälle** medan 51 procent avvisar påståendet. Inom EU25 är det en lika stor andel som instämmer som i Sverige.

Den svenska narkotikapolitiken har av allt att döma stort stöd hos den egna befolkningen. Färre än en av tio (9 procent) anser att **personlig konsumtion av cannabis borde legaliseras** i hela Europa medan nio av tio (89 procent) avvisar tanken. Svenskarna är därmed, tillsammans med finländarna, mest avvisande till en legalisering av cannabis. Inom EU25 anser var fjärde (26 procent) att personlig konsumtion av cannabis borde legaliseras och i Nederländerna anser hälften detsamma.

5.3 Kärnvärden och samhörighet

- Svenskarna ser EU som ett fredsprojekt –

I tur och ordning är **fred, mänskliga rättigheter** och **demokrati** de tre värden som svenskarna värderar högst.³⁰ Rangordningen är oförändrad sedan den senaste gjorda mätningen (EB60.1). Inom EU25 är rangordningen fred, respekt för mänskligt liv samt mänskliga rättigheter.

Först och främst uppfattar svenskarna EU som ett **fredsprojekt**, följt av demokrati och mänskliga rättigheter.³¹ Genomsnittseuropén placerar mänskliga rättigheter och demokrati på delad förstaplats och först efter det kommer freden.

Svenskarna är delade i två ungefär lika stora läger, där hälften anser att Europas länder värderingsmässigt står nära varandra och hälften att de inte gör det.³² Inom EU25 anser hälften (48 procent) att Europas länder står nära varandra medan fyra av tio (41 procent) anser att de avseende **gemensamma värderingar** befinner sig långt från varandra.

³⁰ QA48a. Vilka tre alternativ på den här listan värderar du personligen högst?

³¹ QA48b. Och vilka tre av följande värden representerar bäst EU?

³² QA49. Enligt din mening - när det gäller gemensamma värderingar är då EU:s medlemsländer ...

Slutsatser

Livskvalitet, förväntningar och förtroende

- Svenskarna nöjda med sin livskvalitet
- Större allmän framtidsoptimism
- Kraftigt ökad tilltro till arbetsmarknaden
- Ökat förtroende för regeringen
- Lågt förtroende för EU
- Arbetslöshet viktigaste frågan

Svenskarna verkar i allmänhet nöjda med livet. 98 procent av svenskarna uppger att de är nöjda med det liv de lever – den högsta siffran inom EU. Svenskarna känner också en större allmän framtidsoptimism än de flesta övriga medborgare inom EU. Hälften av svenskarna tror att deras liv kommer att förbättras under de närmaste 12 månaderna. Få svenskar tror att deras liv kommer att utvecklas i fel riktning. Svenskarna är också mer optimistiska än medeleuropén på en rad områden som landets ekonomiska utveckling och landets arbetsmarknadssituation – inom det sistnämnda området noteras en kraftig ökning sedan vårmätningen (EB65), vilket innebär att den positiva trend som noterades då håller i sig.

Svenskarnas förtroende för olika institutioner är i stort sett oförändrat, med undantag för förtroendet för regeringen som ökat kraftigt, något som med stor sannolikhet hör ihop med valet och maktskiftet (mätningen sträckte sig över valet). Svenskarna har annars störst förtroende för riksdagen. Jämfört med andra medlemsländer (EU25) har svenskarna större förtroende för de nationella institutionerna samt lägre förtroende för den Europeiska unionen. Förtroendet för EU är näst lägst bland medlemsländerna.

Arbetslösheten är fortfarande den viktigaste frågan för svenskarna. Däremot oroar sig svenskarna mer för hälso- och sjukvårdssystemet än övriga EU.

Stödet för medlemskapet och synen på ekonomin

- Oförändrat stöd för EU
- Majoriteten anser att Sverige tjänat ekonomiskt på medlemskapet
- Svenskarna positiva till konkurrens och globalisering
- Svenskarna mycket nöjda med landets ekonomi.

Lika många svenskar anser att Sverige tjänat som förlorat på att gå med i EU. Siffrorna är oförändrade och andelen som ser vinster med medlemskapet är bland de lägsta inom EU. Drygt hälften anser att Sverige tjänat ekonomiskt på medlemskapet, medan en av tre anser att Sverige förlorat.

Svenskarna är överlag positiva till företeelser som konkurrens och globalisering. En överväldigande majoritet anser att den ökade konkurrensen som följt som en konsekvens av medlemskapet har varit positiv och varannan svensk anser att den förbättrat de svenska företagens konkurrenskraft. Svenskarnas stöd för globaliseringen är, näst efter Danmark, det högsta inom EU och har dessutom ökat något.

Svenskarna är mer nöjda än andra när det gäller det egna landets ekonomi och arbetsmarknad. Svenskarna har dessutom blivit mer nöjda sedan vårmätningen och när det gäller det egna landets ekonomi tillhör svenskarna de mest nöjda inom EU.

EU – uppgifter och uppdrag

- Ökat stöd för en politisk union
- Svenskarna skeptiska till att släppa ifrån sig beslutanderätten
- Svenskarna positiva till terroristbekämpning på EU-nivå
- Majoritet för euron
- Miljön viktigaste frågan
- Kraftigt ökat stöd för konstitution
- EU bra för världsfreden
- Majoritet för utvidgningen
- Svenskarna positiva till nya medlemsländer
- Svenskarna mest Turkiet-vänliga

Stödet för en politisk union har ökat något även om det är svagt jämfört med andra länder. Fyra av tio svenskar är för en politisk union. Svenskarna är mer ovilliga att släppa ifrån sig beslutanderätt inom olika politikområden än andra medlemsländer. Svenskarna är mest positiva till att släppa ifrån sig beslutanderätt när det gäller ”gränsöverskridande verksamheter” och minst benägna när det gäller områden som normalt sett anses tillhöra välfärdsstatens kärnuppgifter. Störst är stödet när det gäller terroristbekämpning, ett av få områden där stödet är större hos svenskarna än hos EU-snittet. Nio av tio svenskar anser att frågor som rör terroristbekämpning bör beslutas gemensamt inom EU. Miljöskydd och regionalstöd är andra områden där en majoritet av svenskarna är beredda att dela med sig av makten. En förkrossande majoritet av svenskarna vill att den svenska regeringen beslutar om pensioner och sjukvård.

En majoritet av svenskarna är för euron. Majoriteten stöder också en gemensam utrikespolitik och en gemensam försvars- och säkerhetspolitik men, med undantag för utvidgningen, är stödet svagare i Sverige än inom EU25.

Svenskarna har blivit mer miljömedvetna. Svenskarna anser att miljöskyddet är EU:s viktigaste prioritering, frågan har därmed petat ned kampen mot fattigdom och social utslagning från förstaplatsen. Svenskarna avviker kraftigt från övriga Europa och prioriterar miljön i avsevärt större utsträckning.

Stödet för konstitutionen har ökat kraftigt, även om stödet fortfarande är något lägre än snittet i EU. Hälften av svenskarna är för EU:s konstitution och fler svenskar än tidigare anser att den skulle göra EU mer demokratiskt och ledningen mer effektiv.

Tilltron till EU på den globala arenan är störst när det handlar om att skapa fred i världen, där två av tre svenskar anser att EU spelar en positiv roll. En majoritet av svenskarna anser också att EU spelar en positiv roll när det gäller miljöskydd och i kampen mot terrorismen.

Stödet för utvidgningen har ökat och en majoritet av svenskarna är för utvidgningen. Svenskarna är i samtliga fall långt mer positiva till nya medlemsstater än EU-snittet. Mest positiva är svenskarna till länder som liknar Sverige – Norge, Island och Schweiz – och minst positiva är svenskarna till länder som såväl geografiskt som kulturellt befinner sig långt ifrån Sverige – Ukraina, Albanien och Turkiet. Svenskarnas preferenser skiljer sig dock inte nämnvärt från medeleuropéns. Turkiet är det enda land vars stöd understiger hälften av befolkningen, vilket inte hindrar att stödet för Turkiet är högst i Sverige av samtliga medlemsländer. I större utsträckning än andra medlemsländer anser svenskarna dessutom att Turkiet tillhör Europa geografiskt och historiskt. Samtidigt är svenskarna mycket tydliga om att Turkiet måste leva upp till kraven på mänskliga rättigheter samt ha ordning på ekonomin, om de ska vara aktuella för medlemskap.

Värderingar och värden

- Fler anser att deras röst räknas i EU
- Kraftigt ras för delaktigheten
- Svenskar ser positivt på invandringen
- Svenskar förhållandevis toleranta mot homosexuella
- Svenskarna ser EU som ett fredsprojekt

Fyra av tio svenskar anser att deras röst räknas, vilket är fler än tidigare, samtidig anser en majoritet att deras röst inte räknas. Däremot har andelen svenskar som anser sig vara mycket delaktiga i europeiska frågor rasat kraftigt

– från 42 procent till 17 procent sedan förra hösten. Det är naturligtvis svårt att exakt sätta fingret på vad det beror på men inrikespolitisk fokusering under valår i kombination med att det inte förts någon Europadebatt, eller varit val till Europaparlamentet eller någon folkomröstning med anknytning till EU, har med stor sannolikhet medfört att Europafrågorna hamnat i skymundan.

I vad som närmast kan beskrivas som ”livsstilsfrågor” uppvisar svenskarna en blandning av liberalism och ”hårda tag”. Svenskarna ser positivt på invandrare och uppvisar, i alla fall jämfört med andra, en tolerant attityd till homosexuella. Däremot anser en förkrossande majoritet av svenskarna att det behövs hårdare tag mot brottslingar och stödet för legalisering av cannabis är mycket, mycket svagt i Sverige.

Svenskarna uppskattar fred mest av allt och fred är också den egenskap som de i störst uträckning förknippar med EU.

Bilagor:

- Technical Specifications
- Frågeformulär (Questionnaire)

TECHNICAL SPECIFICATIONS

Between the 6th of September and the 10th of October 2006, TNS Opinion & Social, a consortium created between Taylor Nelson Sofres and EOS Gallup Europe, carried out wave 66.1 of the EUROBAROMETER, on request of the EUROPEAN COMMISSION, Directorate General Communication, "Public Opinion and Media Monitoring".

The EUROBAROMETER "Standard" is part of wave 66.1 and covers the population of the respective nationalities of the European Union Member States, resident in each of the Member States and aged 15 years and over. The EUROBAROMETER "Standard" has also been conducted in the two acceding countries (Bulgaria and Romania) and in the two candidate countries (Croatia and Turkey) and in the Turkish Cypriot Community. In these countries, the survey covers the national population of citizens of the respective nationalities and the population of citizens of all the European Union Member States that are residents in those countries and have a sufficient command of one of the respective national language(s) to answer the questionnaire. The basic sample design applied in all states is a multi-stage, random (probability) one. In each country, a number of sampling points was drawn with probability proportional to population size (for a total coverage of the country) and to population density.

In order to do so, the sampling points were drawn systematically from each of the "administrative regional units", after stratification by individual unit and type of area. They thus represent the whole territory of the countries surveyed according to the EUROSTAT NUTS II (or equivalent) and according to the distribution of the resident population of the respective nationalities in terms of metropolitan, urban and rural areas. In each of the selected sampling points, a starting address was drawn, at random. Further addresses (every Nth address) were selected by standard "random route" procedures, from the initial address. In each household, the respondent was drawn, at random (following the "closest birthday rule"). All interviews were conducted face-to-face in people's homes and in the appropriate national language. As far as the data capture is concerned, CAPI (*Computer Assisted Personal Interview*) was used in those countries where this technique was available.

ABBREVIATIONS	COUNTRIES	INSTITUTES	N° INTERVIEWS	FIELDWORKDATES		POPULATION 15+
BE	Belgium	TNS Dimarso	1.003	6/09/2006	1/10/2006	8.650.994
CZ	Czech Rep.	TNS Aisa	1.091	7/09/2006	26/09/2006	8.571.710
DK	Denmark	TNS Gallup DK	1.003	9/09/2006	10/10/2006	4.411.580
DE	Germany	TNS Infratest	1.525	8/09/2006	4/10/2006	64.361.608
EE	Estonia	Emor	1.000	8/09/2006	2/10/2006	887.094
EL	Greece	TNS ICAP	1.000	6/09/2006	3/10/2006	8.693.566
ES	Spain	TNS Demoscopia	1.003	6/09/2006	5/10/2006	37.024.972
FR	France	TNS Sofres	1.007	6/09/2006	30/09/2006	44.010.619
IE	Ireland	TNS MRBI	1.000	6/09/2006	10/10/2006	3.089.775
IT	Italy	TNS Abacus	1.006	7/09/2006	5/10/2006	48.892.559
CY	Rep. of Cyprus	Synovate	503	6/09/2006	1/10/2006	596.752
CY(tcc)	Turkish Cypriot Comm.	KADEM	500	7/09/2006	30/09/2006	157.101
LV	Latvia	TNS Latvia	1.015	8/09/2006	9/10/2006	1.418.596
LT	Lithuania	TNS Gallup Lithuania	1.000	6/09/2006	2/10/2006	2.803.661
LU	Luxembourg	TNS ILReS	500	6/09/2006	4/10/2006	374.097
HU	Hungary	TNS Hungary	1.005	6/09/2006	25/09/2006	8.503.379
MT	Malta	MISCO	500	7/09/2006	4/10/2006	321.114
NL	Netherlands	TNS NIPO	1.018	6/09/2006	5/10/2006	13.030.000
AT	Austria	Österreichisches Gallup-Institut	1.016	6/09/2006	5/10/2006	6.848.736
PL	Poland	TNS OBOP	1.000	9/09/2006	4/10/2006	31.967.880
PT	Portugal	TNS EUROTESTE	995	6/09/2006	2/10/2006	8.080.915
SI	Slovenia	RM PLUS	1.031	6/09/2006	5/10/2006	1.720.137
SK	Slovakia	TNS AISA SK	1.023	13/09/2006	26/09/2006	4.316.438
FI	Finland	TNS Gallup Oy	1.000	7/09/2006	4/10/2006	4.348.676
SE	Sweden	TNS GALLUP	1.013	7/09/2006	2/10/2006	7.486.976
UK	United Kingdom	TNS UK	1.308	6/09/2006	7/10/2006	47.685.578
BG	Bulgaria	TNS BBSS	1.035	6/09/2006	20/09/2006	6.671.699
RO	Romania	TNS CSOP	1.047	7/09/2006	29/09/2006	18.173.179
HR	Croatia	Puls	1000	7/09/2006	27/09/2006	3.722.800
TR	Turkey	TNS PIAR	1005	6/09/2006	4/10/2006	47.583.830
TOTAL			29.152	6/09/2006	10/10/2006	444.406.021

For each country a comparison between the sample and the universe was carried out. The Universe description was derived from Eurostat population data or from national statistics offices. For all countries surveyed, a national weighting procedure, using marginal and intercellular weighting, was carried out based on this Universe description. In all countries, gender, age, region and size of locality were introduced in the iteration procedure. For international weighting (i.e. EU averages), TNS Opinion & Social applies the official population figures as provided by EUROSTAT or national statistic offices. The total population figures for input in this post-weighting procedure are listed above.

Readers are reminded that survey results are estimations, the accuracy of which, everything being equal, rests upon the sample size and upon the observed percentage. With samples of about 1,000 interviews, the real percentages vary within the following confidence limits:

Observed percentages	10% or 90%	20% or 80%	30% or 70%	40% or 60%	50%
Confidence limits	± 1.9 points	± 2.5 points	± 2.7 points	± 3.0 points	± 3.1 points

Frågeformulär (Questionnaire)

QA1 När du träffar vänner och bekanta, diskuterar ni då politik ofta, ibland eller aldrig?

(150)

Ofta	1
Ibland	2
Aldrig	3
Vet ej (SPONTANT)	4

EB65.2 QA1

QA2 När du har en stark åsikt, försöker du då övertala dina vänner, släkt eller arbetskamrater så att de håller med dig? Händer det...?

(LÄS UPP)

(151)

Ofta	1
Ibland	2
Sällan	3
Aldrig	4
Vet ej (SPONTANT)	5

EB65.2 QA2

QA3 På det stora hela, är du mycket nöjd, ganska nöjd, ganska missnöjd eller mycket missnöjd med det liv du lever? Skulle du säga att du är...?

(LÄS UPP)

(152)

Mycket nöjd	1
Ganska nöjd	2
Ganska missnöjd	3
Mycket missnöjd	4
Vet ej (SPONTANT)	5

EB65.2 QA3

QA4 Vad har du för förväntningar inför de kommande tolv månaderna: kommer de kommande tolv månaderna att bli bättre, sämre eller oförändrade när det gäller...?

(LÄS UPP)

Bättre Sämre Oförändrade Vet ej
(SPONTANT)

(153)	1	Ditt liv i allmänhet	1	2	3	4
	2	Den ekonomiska situationen i Sverige	1	2	3	4
(154)	3	Den ekonomiska situationen i ditt hushåll	1	2	3	4
(155)	4	Arbetsmarknadssituationen i Sverige	1	2	3	4
(156)	5	Din egen arbetssituation	1	2	3	4

EB65.2 QA4

QA5 I dagsläget, skulle du generellt sett säga att saker går åt rätt håll eller åt fel håll i...?

(ETT SVAR PER RAD)

	(LÄS UPP)	Saker går åt rätt håll	Saker går åt fel håll	Varken det ena eller det andra (SPONTANT)	Vet ej (SPONTANT)
(158)	1 Sverige	1	2	3	4
(159)	2 EU	1	2	3	4

EB65.1 QA14

FILTER NA IN SWEDEN

QA6 Jag skulle vilja ställa en fråga om hur mycket du litar på vissa institutioner. Vill du för var och en av följande institutioner säga om du är benägen att lita på den eller inte.

	(LÄS UPP)	Benägen att lita på	Inte benägen att lita på	Vet ej (SPONTANT)
(160)	1 Tidningarna	1	2	3
(161)	2 Radio	1	2	3
(162)	3 TV	1	2	3
(163)	4 Internet	1	2	3
(164)	5 Det svenska rättsväsendet	1	2	3
(165)	6 Polisen	1	2	3
(166)	7 Försvaret	1	2	3
(167)	8 Religiösa institutioner	1	2	3
(168)	9 Fackföreningarna	1	2	3
(169)	10 Politiska partier	1	2	3
(170)	11 Den svenska regeringen	1	2	3
(171)	12 Riksdagen	1	2	3
(172)	13 Europeiska unionen, EU	1	2	3
(173)	14 Förenta nationerna, FN	1	2	3
(174)	15 Konsumentorganisationer	1	2	3

EB65.2 QA10 (items 5, 11-14) - EB64.2 QA7 (items 1-3, 6-10)

FILTER NA IN SWEDEN

QA7a Vad tycker du generellt om att Sverige är medlem i EU? Är det ...?

(LÄS UPP)

	(175)
Bra	1
Dåligt	2
Varken bra eller dåligt	3

Vet ej (SPONTANT)

4

EB65.2 QA11a

QA8a Med hänsyn till allt du känner till, skulle du säga att Sverige har tjänat på eller förlorat på att gå med i EU?

(176)

Tjänat	1
Förlorat	2
Vet ej (SPONTANT)	3

EB65.2 QA12a

QA9a Människor är oeniga om fördelarna och nackdelarna med Sveriges medlemskap i EU. Jag kommer nu att läsa upp några sådana områden och vill att du, för vart och ett av dem, säger om Sveriges EU-medlemskap har en mycket positiv, ganska positiv, ganska negativ eller mycket negativ effekt.

(VISA KORT MED SKALA - ENDAST ETT SVAR PER RAD)

	(LÄS UPP)	Mycket positiv effekt	Ganska positiv effekt	Ganska negativ effekt	Mycket negativ effekt	Vet ej (SPONTANT)
(177)	1 Säkerheten i vårt land	1	2	3	4	5
(178)	2 Vår ekonomi	1	2	3	4	5
(179)	3 Vår levnadsstandard	1	2	3	4	5
(180)	4 Vårt jordbruk	1	2	3	4	5
(181)	5 Vårt inflytande i världen	1	2	3	4	5
(182)	6 Sysselsättningen i vårt land	1	2	3	4	5

EB64.2 QA10a TREND MODIFIED

(QA7b TILL QA9b STÄLLS INTE I SVERIGE - GÅ TILL QA10)

(FRÅGA ALLA)

QA10 Framkallar Europeiska unionen generellt sett en mycket positiv, ganska positiv, neutral, ganska negativ eller mycket negativ bild för dig?

(191)

Mycket positiv	1
Ganska positiv	2
Neutral	3
Ganska negativ	4
Mycket negativ	5
Vet ej (SPONTANT)	6

EB65.2 QA13

QA11	Är du själv för eller emot utvecklingen mot en europeisk politisk union?	(192)
	För	1
	Emot	2
	Vet ej (SPONTANT)	3

EB64.2 QA12

QA12	Är du benägen att instämma eller inte instämma i följande påståenden?			
	(LÄS UPP)	Benägen att instämma	Inte benägen att instämma	Vet ej (SPONTANT)
(193)	1 Min röst räknas i Europeiska unionen	1	2	3
(194)	2 Jag förstår hur Europeiska unionen fungerar	1	2	3
	3 Jag känner mig mycket delaktig i europeiska frågor	1	2	3
(195)				

EB64.2 QA15 - EB64.2 QA16 TREND MODIFIED (ITEM 3)

QA13a Vilken hastighet anser du att man har för närvarande när det gäller att bygga Europa? Titta på de här siffrorna, 1 betyder att det står stilla och 7 att det går så snabbt som möjligt. Välj den siffra som närmast motsvarar den hastighet du tycker att man för närvarande har när det gäller att bygga Europa?

QA13b Och vilken motsvarar bäst den hastighet du skulle vilja att man hade?

(VISA KORT MED SKALA)

(LÄS UPP)

	(196) QA13a Nuvarande hastighet	(197) QA13b Önskad hastighet
Stillastående	1	1
	2	2
	3	3
	4	4
	5	5
	6	6
Så snabbt som möjligt	7	7
Vet ej (SPONTANT)	8	8

EB64.2 QA17a&b

QA14 Om vi använder den här skalan, hur mycket tycker du att du vet om Europeiska unionen, dess politik och dess institutioner?

(VISA KORT MED SKALA)

Vet ingenting alls	Vet en hel del	(198-199)
--------------------	----------------	-----------

1 2 3 4 5 6 7 8 9 10

Vet ej (SPONTANT)

11

EB65.2 QA19

QA15 Söker du information om EU, EU:s politik, EU:s institutioner ...?

(VISA KORT - LÄS UPP - ENDAST ETT SVAR)

(200)

Ofta	1
Ibland	2
Sällan	3
Aldrig	4
Vet ej (SPONTANT)	5

NEW

QA16 Tycker du att det är lätt eller svårt att hitta information om EU, EU:s politik, EU:s institutioner ...?

(VISA KORT - LÄS UPP - ENDAST ETT SVAR)

(201)

Mycket lätt	1
Ganska lätt	2
Ganska svårt	3
Mycket svårt	4
Vet ej (SPONTANT)	5

NEW

QA17 Visste du om att du kan begära att få ta del av opublicerade dokument från EU:s institutioner?

(202)

Ja	1
Nej	2

NEW

QA18 Har du hört talas om...?

(LÄS UPP)

Ja

Nej

Vet ej
(SPONTANT)

(203) 1 Europaparlamentet

1

2

3

(204)	2	Europeiska kommissionen	1	2	3
(205)	3	Europeiska unionens råd	1	2	3
(206)	4	Europeiska gemenskapernas domstol (EG-domstolen)	1	2	3
(207)	5	Europeiska ombudsmannen	1	2	3
(208)	6	Europeiska centralbanken	1	2	3
(209)	7	Europeiska revisionsrätten	1	2	3
(210)	8	EU:s regionkommitté	1	2	3
(211)	9	EU:s ekonomiska och sociala kommitté	1	2	3

EB65.2 QA23 (1-4, 6) - EB64.2 QA26 (5, 7-9)

QA19 Och för vart och ett av dessa organ vill jag att du säger om du är benägen att lita på det eller inte?

	(LÄS UPP)	Benägen att lita på	Inte benägen att lita på	Vet ej (SPONTANT)
(212)	1 Europaparlamentet	1	2	3
(213)	2 Europeiska kommissionen	1	2	3
(214)	3 Europeiska unionens råd	1	2	3
(215)	4 Europeiska gemenskapernas domstol (EG-domstolen)	1	2	3
(216)	5 Europeiska ombudsmannen	1	2	3
(217)	6 Europeiska centralbanken	1	2	3
(218)	7 Europeiska revisionsrätten	1	2	3
(219)	8 EU:s regionkommitté	1	2	3
(220)	9 EU:s ekonomiska och sociala kommitté	1	2	3

EB65.2 QA25 (ITEMS 1-4, 6) - EB64.2 QA27 (ITEMS 5, 7-9)

QA20 För vart och ett av följande påståenden om Europeiska unionen vill jag att du talar om för mig om du tror att det är sant eller falskt.

	(LÄS UPP)	Sant	Falskt	Vet ej (SPONTANT)
(221)	1 Europeiska unionen består för närvarande av femton medlemsstater	1	2	3
(222)	2 Medlemmarna i Europaparlamentet väljs direkt av EU:s medborgare	1	2	3
(223)	3 Var sjätte månad tar ett annat medlemsland över ordförandeskapet i EU	1	2	3

EB65.2 QA26 TREND MODIFIED

(QA21a OCH QA21b STÄLLS INTE I SVERIGE)

(QA21c OCH QA22d STÄLLS INTE I SVERIGE)

(FRÅGA ALLA)

QA23 Vilka tycker du är de två viktigaste frågorna för Sverige för tillfället?

(VISA KORT - LÄS UPP - MAX 2 SVAR)

	(252-267)
Brottslighet	1,
Den ekonomiska situationen	2,
Ökande priser/inflation	3,
Skatter	4,
Arbetslöshet	5,
Terrorism	6,
Försvars- och utrikespolitik	7,
Boende	8,
Invandring	9,
Hälso- och sjukvårdssystemet	10,
Skolväsendet	11,
Pensioner	12,
Skydda miljön	13,
Energifrågor	14,
Annat (SPONTANT)	15,
Vet ej (SPONTANT)	16,

EB65.2 QA28a TREND MODIFIED

QA24 Inom vilka av följande områden tycker du att beslut ska fattas av den svenska regeringen, och inom vilka ska beslut fattas gemensamt inom EU?

	(LÄS UPP - ROTERA)	Svenska regeringen	EU	Vet ej (SPONTANT)
(268)	1 Brottsbekämpning	1	2	3
(269)	2 Beskattning	1	2	3
(270)	3 Kampen mot arbetslösheten	1	2	3
(271)	4 Kampen mot terrorism	1	2	3
(272)	5 Försvar och utrikespolitik	1	2	3
(273)	6 Invandring	1	2	3
(274)	7 Utbildningssystemet	1	2	3
(275)	8 Pensioner	1	2	3
(276)	9 Miljöskydd	1	2	3
(277)	10 Hälso-, sjuk- och socialvård	1	2	3
(278)	11 Jordbruk och fiske	1	2	3
(279)	12 Konsumentskydd	1	2	3
(280)	13 Vetenskaplig och teknisk forskning	1	2	3
(281)	14 Stöd till regioner som står inför ekonomiska svårigheter	1	2	3
(282)	15 Energifrågor	1	2	3
(283)	16 Konkurrensfrågor	1	2	3

EB64.2 Q31 TREND MODIFIED

QA25 Vilken är din uppfattning om följande påståenden? Vill du för vart och ett av dem säga om du är för eller emot?

	(LÄS UPP - ROTERA)	För	Emot	Vet ej (SPONTANT)
(284)	1 En Europeisk monetär union med en enda valuta, Euron	1	2	3
(285)	2 En gemensam utrikespolitik för EU:s medlemsländer gentemot länder utanför EU	1	2	3
(286)	3 En gemensam försvars- och säkerhetspolitik för EU:s medlemsländer	1	2	3
(287)	4 Ytterligare utvidgning av EU under de kommande åren till att omfatta andra länder	1	2	3
(288)	5 En konstitution för EU	1	2	3
(289)	6 Att Europas uppbyggnad sker snabbare i en grupp länder än i de andra länderna	1	2	3

EB65.2 QA30

QA26 Från den här listan över åtgärder, vilka tre åtgärder tycker du att Europeiska unionen bör prioritera?

(VISA KORT - LÄS UPP - MAX 3 SVAR)

	(290-307)
(VERSION A) Välkomna nya medlemsstater	1,
(VERSION B) Förbereda en ny utvidgning av EU	2,
Närma sig medborgarna i Europa, t.ex. genom att ge dem mer information om EU, dess politik och institutioner	3,
Framgångsrikt införa den gemensamma europeiska valutan, euron	4,
Bekämpa fattigdom och social utslagning	5,
Skydda miljön	6,
Skydda konsumenter och garantera kvaliteten på varor	7,
Bekämpa arbetslöshet	8,
Reformera EU:s institutioner och sättet de fungerar på	9,
(VERSION A) Bekämpa organiserad brottslighet och narkotikahandel	10,
(VERSION B) Bekämpa organiserad brottslighet	11,
Framhäva EU:s politiska och diplomatiska betydelse runtom i världen	12,
Upprätthålla fred och säkerhet i Europa	13,
Garantera individens rättigheter och respekt för de demokratiska principerna i Europa	14,
Bekämpa terrorism	15,
Bekämpa illegal invandring	16,
Annat (SPONTANT)	17,
Vet ej (SPONTANT)	18,

EB65.2 QA31 TREND MODIFIED

QA27 Tycker du att beslut om som rör europeisk försvarspolitik bör fattas av ländernas regeringar, av NATO eller av EU

(ENDAST ETT SVAR)

(308)

Ländernas regeringar	1
NATO	2
EU	3
Annat (SPONTANT)	4
Vet ej (SPONTANT)	5

EB64.2 QA35

QA28 Vilket av följande tror du EU:s budget används mest till?

(VISA KORT - LÄS UPP - ENDAST ETT SVAR)

	(309)
Sysselsättning och sociala angelägenheter	1
Jordbruk	2
Vetenskaplig forskning	3
Regionalt stöd	4
Utrikespolitik och bistånd till länder utanför EU	5
Administrations- och personalkostnader, byggnader	6
Annat (SPONTANT)	7
Vet ej (SPONTANT)	8

EB64.2 QA37

QA29a Skulle du säga att USA övervägande spelar en positiv roll, negativ roll eller varken en positiv eller negativ roll när det gäller ...?

	(LÄS UPP)	Positiv	Negativ	Varken eller	Vet ej (SPONTANT)
(310)	1 Fred i världen	1	2	3	4
(311)	2 Kampen mot terrorism	1	2	3	4
(312)	3 Världsekonomin tillväxt	1	2	3	4
(313)	4 Kampen mot fattigdom i världen	1	2	3	4
(314)	5 Miljöskydd	1	2	3	4

EB64.2 QA38a

QA29b Anser du att Europeiska unionen övervägande spelar en positiv roll, negativ roll eller varken en positiv eller negativ roll när det gäller ...?

	(LÄS UPP)	Positiv	Negativ	Varken eller	Vet ej (SPONTANT)
(315)	1 Fred i världen	1	2	3	4
(316)	2 Kampen mot terrorism	1	2	3	4
(317)	3 Världsekonomin tillväxt	1	2	3	4
(318)	4 Kampen mot fattigdom i världen	1	2	3	4
(319)	5 Miljöskydd	1	2	3	4

EB64.2 QA38b

QA30 Ser du någonsin dig själv inte endast som svensk, utan även som europé? Händer det ofta, ibland eller aldrig?

(ENDAST ETT SVAR)

(320)

Ofta	1
Ibland	2
Aldrig	3
Vet ej (SPONTANT)	4

EB64.2 QA39

QA31 Skulle du säga att du är mycket stolt, ganska stolt, inte särskilt stolt eller inte alls stolt över att vara... (först nämnda nationalitet enligt fråga 1)?

(FÖRST NÄMNDA NATIONALITET ENLIGT SVAR PÅ FRÅGA 1 - ENDAST ETT SVAR)

(321)

Mycket stolt	1
Ganska stolt	2
Inte särskilt stolt	3
Inte alls stolt	4
Vet ej (SPONTANT)	5

EB64.2 QA41

QA32 Och skulle du säga att du är mycket stolt, ganska stolt, inte särskilt stolt eller inte alls stolt över att vara europé?

(ENDAST ETT SVAR)

(322)

Mycket stolt	1
Ganska stolt	2
Inte särskilt stolt	3
Inte alls stolt	4
Jag känner mig inte som en europé	5
Vet ej (SPONTANT)	6

EB64.2 QA42

QA33 För vart och ett av följande länder, skulle du vara för eller emot att det i framtiden är en del av EU?

(ROTERA)

(LÄS UPP)

För

Emot

Vet ej
(SPONTANT)

(323)	1	Schweiz	1	2	3
(324)	2	Norge	1	2	3
(325)	3	Bosnien och Hercegovina	1	2	3
(326)	4	Kroatien	1	2	3

(327)	5	Den tidigare Jugoslaviska republiken av Makedonien	1	2	3
(328)	6	Serbien	1	2	3
(329)	7	Montenegro	1	2	3
(330)	8	Island	1	2	3
(331)	9	Albanien	1	2	3
(332)	10	Bulgarien	1	2	3
(333)	11	Rumänien	1	2	3
(334)	12	Ukraina	1	2	3
(335)	13	Turkiet	1	2	3

EB64.2 QA44 TREND MODIFIED

QA34 Kan du för vart och ett av följande påståenden säga om om du instämmer helt och hållet, instämmer delvis, tar delvis avstånd eller tar helt och hållet avstånd.

(VISA KORT)

			Instämmer helt och hållet	Instämmer delvis	Tar delvis avstånd	Tar helt och hållet avstånd	Vet ej (SPONTANT)
(336)	1	På grund av sin geografi tillhör Turkiet delvis Europa	1	2	3	4	5
	2	På grund av sin historia tillhör Turkiet delvis Europa	1	2	3	4	5
(337)							
(338)	3	Turkiets inträde i EU skulle stärka säkerheten i den regionen	1	2	3	4	5
	4	De kulturella skillnaderna mellan Turkiet och medlemsstaterna i EU är för stor för att Turkiet ska få ansluta sig till EU	1	2	3	4	5
(339)							
(340)	5	Turkiets inträde skulle gynna förnyring av en åldrande europeiska befolkningen	1	2	3	4	5
	6	Risken finns att Turkiets inträde gynnar invandring till mer utvecklade länder i EU	1	2	3	4	5
(341)							
(342)	7	För att bli medlem i EU inom ca tio år, måste Turkiet systematiskt respektera de mänskliga rättigheterna	1	2	3	4	5
	8	För att bli medlem i EU inom ca tio år, måste Turkiet drastiskt förbättra tillståndet i sin ekonomi	1	2	3	4	5
(343)							

EB64.2 QA45 TREND MODIFIED

(STÄLLS TILL ALLA)

QA35 Utifrån vad du känner till, skulle du säga att du är för eller emot EU:s konstitution?

(LÄS UPP - ENDAST ETT SVAR)

	(344)
Helt för	1
Ganska för	2
Ganska emot	3
Helt emot	4
Vet ej (SPONTANT)	5

EB65.2 QB2 FILTER MODIFIED

(FRÅGA ALLA)

QA36 Kan du för vart och ett av följande påståenden säga om du instämmer helt och hållet, instämmer delvis, tar delvis avstånd eller tar helt och hållet avstånd. Om alla medlemsstaterna antar fördraget som ger Europa en konstitution skulle det göra EU...

(ETT SVAR PÅ VARJE RAD)

	(LÄS UPP)	Instämmer helt och hållet	Instämmer delvis	Tar delvis avstånd	Tar helt och hållet avstånd	Vet ej (SPONTANT)
(345)	1 Mer demokratisk	1	2	3	4	5
(346)	2 Mer effektiv	1	2	3	4	5
(347)	3 Mer transparent	1	2	3	4	5
(348)	4 Starkare i världen	1	2	3	4	5
	5 Mer ekonomiskt konkurrenskraftigt	1	2	3	4	5
(349)						
(350)	6 Mer samhällstillvänt	1	2	3	4	5

EB65.2 QB3 (ITEMS 1-3) EB65.2 QB4 (ITEMS 4-6)

(STÄLLS TILL ALLA)

QA37 15 länder har antagit den Europeiska konstitutionen, men Frankrike och Holland har röstat "nej". Vilket av följande beskriver bäst din åsikt?

(LÄS UPP - ENDAST ETT SVAR)

	(351)
Medlemsstaterna i EU bör fortsätta med antagningsprocessen av den europeiska konstitutionen	1
Den europeiska konstitutionen bör omförhandlas	2
Den europeiska konstitutionen bör överges	3
Vet ej (SPONTANT)	4

EB65.2 QB5 TREND MODIFIED

(FRÅGA ALLA)

QA38 Vilket av de följande påståendena beskriver bäst din åsikt?

(LÄS UPP - ENDAST ETT SVAR)

(352)

En europeisk konstitution är nödvändig för att säkerställa att de Europeiska institutionerna fungerar bra	1
En europeisk konstitution är inte nödvändig för att säkerställa att de Europeiska institutionerna fungerar bra	2
Vet ej (SPONTANT)	3

EB64.2 QA50

QA39 Kan du för vart och ett av följande påståenden säga om du anser att EU ligger före, efter eller på samma nivå som USA?

(VISA KORT - ETT SVAR PER RAD)

	(LÄS UPP)	Före	Efter	På samma nivå	Vet ej (SPONTANT)
(353)	1 Vetenskaplig forskning	1	2	3	4
(354)	2 Medicinsk forskning	1	2	3	4
(355)	3 Miljöskydd	1	2	3	4
(356)	4 Innovativ teknologi	1	2	3	4
(357)	5 Sjukvårdssystemet	1	2	3	4
(358)	6 Utbildning	1	2	3	4
(359)	7 Bekämpa sociala olikheter	1	2	3	4
(360)	8 Bekämpa arbetslöshet	1	2	3	4
(361)	9 Bekämpa diskriminering	1	2	3	4
(362)	10 Skapandet av nya företag	1	2	3	4

EB64.2 QA53

QA40 Den gemensamma marknaden ökade konkurrensen inom en rad områden, såsom transport, telekommunikationstjänster och bank- och försäkringstjänster. Generellt sett, anser du att det har en ... effekt?

(LÄS UPP - ENDAST ETT SVAR)

(363)

mycket positiv	1
ganska positiv	2
ganska negativ	3
mycket negativ	4
varken positiv eller negativ (SPONTANT)	5
Vet ej (SPONTANT)	6

EB64.2 QA54

- QA41 Jämfört med för 10 år sedan, tror du att den gemensamma marknaden medfört att svenska företags internationella konkurrenskraft blivit bättre, sämre eller är oförändrad?

(LÄS UPP - ENDAST ETT SVAR)

	(364)
Bättre	1
Sämre	2
Oförändrad	3
Vet ej (SPONTANT)	4

NEW

- QA42 För vart och ett av följande resultat som EU uppnått, kan du säga om du dragit nytta av det eller inte?

(VISA KORT - ETT SVAR PER RAD)

	(LÄS UPP)	Ja	Nej	Vet ej (SPONTANT)
(365)	1 Den gemensamma valutan, EURON	1	2	3
(366)	2 En större variation av varor från andra EU-länder	1	2	3
(367)	3 EU-medborgares rättigheter	1	2	3
(368)	4 Inga/färre gränskontroller vid resor	1	2	3
(369)	5 Arbete eller studier i ett annat EU-land	1	2	3
(370)	6 Konsumenträttigheter	1	2	3
(371)	7 Rätten att få ett mål prövat i EG-domstolen	1	2	3

NEW

- QA43 Vilket av följande två påståenden är det som är närmast din åsikt när det gäller globaliseringen?

(LÄS UPP - ENDAST ETT SVAR)

	(372)
Globaliseringen utgör en bra möjlighet för svenska företag tack vare att marknader öppnas upp	1
Globaliseringen utgör ett hot för anställningar och företag i Sverige	2
Vet ej (SPONTANT)	3

EB65.1 QA17

QA44 Kan du säga om du tror att globalisering har en något positiv eller något negativ effekt på vart och ett av följande områden?

(ROTERA - VISA KORT - LÄS UPP - ETT SVAR PER RAD)

	(LÄS UPP)	Något positiv effekt	Något negativ effekt	Ingen effekt (SPONTANT)	Vet ej (SPONTANT)
(373)	1 Ekonomisk tillväxt i vårt land	1	2	3	4
(374)	2 Solidaritet mellan länder	1	2	3	4
(375)	3 Vetenskapliga och tekniska framsteg	1	2	3	4
	4 Demokrati på världsomspännande nivå	1	2	3	4
(376)					
(377)	5 Kvaliteten på offentlig service	1	2	3	4
(378)	6 Ojämlighet mellan länder	1	2	3	4
(379)	7 Sysselsättningen i vårt land	1	2	3	4
(380)	8 Miljön	1	2	3	4
(381)	9 Hälsa	1	2	3	4

NEW

(VERSION A)

QA45a I vilken utsträckning instämmer du i eller tar du avstånd från följande påstående; EU hjälper till att skydda oss från de negativa effekterna av globalisering.

(LÄS UPP - ENDAST ETT SVAR)

	(382)
Instämmer helt och hållet	1
Instämmer delvis	2
Tar delvis avstånd	3
Tar helt och hållet avstånd	4
Vet ej (SPONTANT)	5

EB64.2 QA56 FILTER + TREND MODIFIED

(VERSION B)

QA45b I vilken utsträckning instämmer du i eller tar du avstånd från följande påstående; EU gör det möjligt för europeiska medborgare att i större utsträckning dra nytta av de positiva effekterna av globalisering.

(LÄS UPP - ENDAST ETT SVAR)

	(383)
Instämmer helt och hållet	1
Instämmer delvis	2
Tar delvis avstånd	3
Tar helt och hållet avstånd	4

Vet ej (SPONTANT)

5

NEW

(FRÅGA ALLA)

QA46 Vilka av följande förslag skulle du prioritera för att få den europeiska ekonomin att fungera bättre?

(LÄS UPP - MAX 3 SVAR)

(384-391)

Utökad arbetstid	1,
Förbättrad utbildning och yrkesutbildning	2,
Investeringar i forskning och innovation	3,
Främja nyföretagande	4,
Effektivare energianvändning	5,
Investeringar i infrastruktur för transporter (motorvägar, järnvägar, etc)	6,
Annat (SPONTANT)	7,
Vet ej (SPONTANT)	8,

EB65.2 QC5

QA47 Säg, för vart och ett av följande förslag, om du

(VISA KORT MED SKALA - ETT SVAR PER RAD)

	(LÄS UPP)	Instämmer helt och hållet	Instämmer delvis	Tar delvis avstånd	Tar helt och hållet avstånd	Vet ej (SPONTANT)
(392)	1 Staten blandar sig i våra liv för mycket	1	2	3	4	5
(393)	2 Vi behöver mer jämlikhet och rättvisa även om det innebär mindre frihet för individen	1	2	3	4	5
(394)	3 Nu för tiden är toleransnivån alldeles för hög. Brottslingar borde straffas hårdare.	1	2	3	4	5
(395)	4 Medborgarna borde delta mer aktivt i politiken i Sverige.	1	2	3	4	5
(396)	5 Invandrarna bidrar med mycket i Sverige.	1	2	3	4	5
(397)	6 (VERSION A) Sverige måste prioritera ekonomisk tillväxt även om det påverkar miljön.	1	2	3	4	5

	7	(VERSION B) Sverige borde prioritera värnandet av miljön även om det påverkar den ekonomiska tillväxten	1	2	3	4	5
(398)							
	8	Fri konkurrens är den bästa garantin för ekonomiskt välstånd	1	2	3	4	5
(399)							
	9	Religion spelar en alltför viktig roll i vårt samhälle	1	2	3	4	5
(400)							
	10	Personlig konsumtion av cannabis borde legaliseras i hela Europa	1	2	3	4	5
(401)							
	11	Homosexuella äktenskap borde tillåtas i hela Europa	1	2	3	4	5
(402)							
	12	Homosexuella par i hela Europa borde få adoptera barn	1	2	3	4	5
(403)							
	13	Fritid borde ges större vikt än arbete	1	2	3	4	5
(404)							

EB60.1 Q37 TREND MODIFIED

QA48a Vilka tre alternativ på den här listan värderar du personligen högst?

(VISA KORT - LÄS UPP - MAX 3 SVAR)

	(405-418)
Rättsstatsprincipen	1,
Respekt för mänskligt liv	2,
Mänskliga rättigheter	3,
Individuell frihet	4,
Demokrati	5,
Fred	6,
Jämlikhet	7,
Solidaritet, stöd åt andra	8,
Tolerans	9,
Religion	10,
Självförverkligande	11,
Respekt för andra kulturer	12,
Ingen av dessa (SPONTAN)	13,
Vet ej (SPONTANT)	14,

EB60.1 Q36a

QA48b Och vilka tre av följande värden representerar bäst EU?

(VISA KORT - LÄS UPP - MAX 3 SVAR)

	(419-432)
Rättsstatsprincipen	1,

Respekt för mänskligt liv	2,
Mänskliga rättigheter	3,
Individuell frihet	4,
Demokrati	5,
Fred	6,
Jämlikhet	7,
Solidaritet, stöd åt andra	8,
Tolerans	9,
Religion	10,
Självförverkligande	11,
Respekt för andra kulturer	12,
Ingen av dessa (SPONTAN)	13,
Vet ej (SPONTANT)	14,

EB60.1 Q36b TREND SLIGHTLY MODIFIED

QA49 Enligt din mening - när det gäller gemensamma värderingar är då EU:s medlemsländer ...

(LÄS UPP - ENDAST ETT SVAR)

(433)

Mycket nära varandra	1
Ganska nära varandra	2
Ganska långt ifrån varandra	3
Mycket långt ifrån varandra	4
Vet ej (SPONTANT)	5

NEW

QA50 Vilka två av följande saker skulle du anse vara mest till nytta, om något, för Europas framtid?

(VISA KORT - LÄS UPP - MAX 2 SVAR)

(434-442)

Ett gemensamt språk	1,
Tydligt definierade yttre gränser för EU	2,
Att introducera euron i alla EU-länder	3,
Jämförbara levnadsstandards	4,
En gemensam armé	5,
En gemensam grundlag	6,
Inget (SPONTAN)	7,
Annat (SPONTANT - SPECIFICERA)	8,
Vet ej (SPONTANT)	9,

EB65.1 QA11

QA51 Hur bedömer du den nuvarande situationen för vart och ett av följande områden?

(VISA KORT MED SKALA)

	(LÄS UPP)	Mycket bra	Ganska bra	Ganska dåligt	Mycket dåligt	Vet ej (SPONTANT)
(443)	1 Situationen för den svenska ekonomin	1	2	3	4	5
(444)	2 Situationen för den europeiska ekonomin	1	2	3	4	5
(445)	3 Situationen för sysselsättningen i Sverige	1	2	3	4	5
(446)	4 Situationen för miljön i Sverige	1	2	3	4	5
(447)	5 Situationen för den sociala välfärden i Sverige	1	2	3	4	5

EB63.4 QD1 TREND MODIFIED

QA52 Skulle du säga att du är mycket intresserad, ganska intresserad, inte särskilt intresserad eller inte alls intresserad av...?

(ETT SVAR PER RAD)

	(LÄS UPP)	Mycket intresserad	Ganska intresserad	Inte särskilt intresserad	Inte alls intresserad	Vet ej (SPONTANT)
(448)	1 Svensk politik	1	2	3	4	5
(449)	2 Europeisk politik	1	2	3	4	5

EB65.1 QA24
