

# EUROBAROMETRAS 66

VISUOMENĖS NUOMONĖ EUROPOS SĄJUNGOJE

2006 m. ruduo

ŠALIES ATASKAITA

LIETUVA

Šį tyrimą užsakė ir koordinavo Spaudos ir komunikacijos generalinis direktoratas

Ši ataskaita buvo parengta Europos Komisijos atstovybei Lietuvoje

Šis dokumentas neatspindi Europos Komisijos požiūrio  
Jame pateiktos autoriaus interpretacijos ir nuomonės.

Įvadas.....	3
1. Lietuva Europos Sąjungoje .....	4
1.1. Pasitenkinimas įvairiomis gyvenimo sritimis .....	6
1.2. Pasitikėjimas institucijomis.....	13
1.3. Narystės Europos Sąjungoje nauda.....	15
1.4. Svarbiausios problemos .....	18
1.5. Europos Sąjungos poveikis įvairioms gyvenimo sritims.....	20
2. Ekonomika ir darbo rinka.....	22
2.1. Globalizacija .....	22
2.2. Europos ekonomika .....	23
2.3. Šalies situacijos įvairiose srityse vertinimas .....	24
3. Europos politinė sąjunga .....	27
3.1. Sprendimų priėmimo lygmenys.....	27
3.2. Europos Sąjungos politikos principai .....	28
3.3. Europos Sąjungos veiklos prioritetai .....	30
3.4. Europos Sąjungos konstitucija .....	32
3.5. Europos Sąjungos pasiekimai .....	34
4. Europos Sąjungos plėtra .....	35
5. Europos piliečių vertybės .....	40
6. Tapatumas su savo šalimi bei Europa .....	45
Priedas Nr. 1. Techninė informacija.....	46
Priedas Nr. 2. Klausimynas .....	49

## Ivadas

2006 m. rudenį visose 25 Europos Sąjungos valstybėse narėse vykdytas standartinis Eurobarometro tyrimas. Ši ataskaita yra skirta pagrindiniams studijos rezultatams apžvelgti.

Ataskaitoje yra analizuojami Lietuvos gyventojų atsakymai į pagrindinius tyrimo klausimus, taip pat šie atsakymai lyginami su visų 25 Europos Sąjungos narių atsakymų vidurkiais. Be to, ataskaitoje, ten, kur tai daryti prasminga, yra pateikiami palyginimai su ankstesniųjų tyrimų duomenimis bei analizuojami apklausos rezultatai įvairiose socialinėse ir demografinėse respondentų grupėse.

Tyrimo metu visoje Lietuvoje buvo apklausta 1000 respondentų, kuriems yra 15 ir daugiau metų. Respondentų atranka buvo vykdoma taikant atsitiktinės – tikimybinės atrankos metodą ir reprezentuoja visos Lietuvos gyventojų nuomonę. Apklausa buvo vykdoma personalinio interviu būdu respondento namuose naudojant CAPI (Computer Assisted Personal Interviews) sistemą.

Apklausa vykdyta nuo 2006 m. rugsėjo 6 d. iki spalio 2 d. Tyrimo klausimynas ir techninė informacija apie tyrimą pridedami kaip šios ataskaitos priedai.

## 1. Lietuva Europos Sąjungoje

Per pastarąjį pusmetį Lietuvoje įvyko nemažai įvykių, veikusių Lietuvos gyventojų nuomonę bei požiūrį į Europos Sąjungą. Ko gero būtų galima iš jų išskirti tris svarbiausiuosius – Europos Komisijos sprendimas neleisti Lietuvai nuo 2007 m. įsivesti euro, nuo liepos mėnesio sumažintas gyventojų pajamų mokestis bei skandalų palydėta vyriausybės kaita. Ar tik nebus pirmasis iš šių įvykių tikroji padidėjusio palankumo Europos Sąjungai priežastis? Europos Komisija, neleidusi pakeisti lito visuomenės nelauktuoju euru, nusipelnė lietuvių simpatijų ir palankumas ES pasiekė beveik visų laikų buvusias aukštumas.

Tačiau tuo pačiu, šis sprendimas atrišo diskusijų apie infliacijos grėsmes maišą. Sumažėjęs pajamų mokestis papildė beveik kiekvieno dirbančiojo kišenę, svarstomas 2007 m. nacionalinis biudžetas atrodo taip pat yra orientuotas į gyventojų perkamosios galios didinimą. O štai ekspertai, kaip susitarę, skambina infliacijos pavojaus varpais. Tiesa, Lietuvos gyventojų šie perspėjimai atrodo dar nepasiekė. Tokie patenkinti savo dabartiniu gyvenimu lietuviai dar niekada nebuvo. Per penkerius metus pasitenkinimas gyvenimu padidėjo daugiau nei 20 procentinių punktų. O ir optimizmo dėl ateities turime daugiau nei dauguma ES gyventojų.

Tad ką gi reiškia šiame kontekste eilinis (ar neeilinis) skandalas dėl Seimo ar vyriausybės nario, politinės partijos vadovo, saugumo tarnautojo ar pilkojo kardinolo neva formuojančio visą valstybės politiką. Šių skandalų netrūksta jau ne vieneri metai, tad net ir vyriausybės ar kitų institucijų pasitikėjimo reitingų jie nebeveikia. Tiesa, pasitikėjimas vyriausybe per pastarąjį pusmetį net šiek tiek padidėjo. Galbūt naujasis premjeras sugebės užsitarnauti simpatijas ne tik sau, bet ir visai institucijai.

Juolab, kad su naryste Europos Sąjungoje susijusių darbų ir sprendimų laukia labai daug. Ar pavyks ES paramą, kurios dydžiu visi sutartinai taip džiaugiasi, paskirstyti efektyviai ir, svarbiausia, skaidriai? Ar pasiseks laiku ir be problemų prisijungti prie Šengeno sutarties? Gal nebeturėdami sienos su kaimynais, Lietuvos gyventojai, galų gale, pasijus tikrais europiečiais. Nors turbūt tai atsitiks tik tada, kai gyvenimo lygis Lietuvoje bus toks, kaip ir Airijoje, kur dešimtys tūkstančių, neradusiųjų laimės Lietuvoje, šiuo metu traukia. Emigracija padėjo Lietuvai išspręsti nedarbo problemą, bet ar nestabdoma ji neatsigręš bumerangu: nutautėjimas visada buvo viena iš pagrindinių su ES susijusių Lietuvos gyventojų baimių. Galų gale, ar Europos Sąjunga parems Lietuvą sprendžiant energetikos ir santykių su Rusija klausimus? Palikti vieni, Lietuvos

gyventojai tikrai neims labiau tapatintis su Europa. Nuo šių klausimų sprendimo ateityje didžia dalimi priklausys Lietuvos gyventojų požiūris ne tik į Lietuvos vyriausybę, bet ir į Europos Sąjungą.

### 1.1. Pasitenkinimas įvairiomis gyvenimo sritimis

Palyginti su 2006 m. pavasariu, Lietuvos gyventojai tapo dar didesni optimistai vertindami įvairias šalies ir asmenines perspektyvas. Net 6 procentiniais punktais (toliau p.p.) iki 43 procentų padaugėjo manančiųjų, kad jų gyvenimas per artimiausius 12 mėnesių bus geresnis. Tiek pat išaugo (iki 37 procentų) ir manančiųjų, kad Lietuvos ekonominė padėtis bus geresnė. 5 p.p. padaugėjo galvojančiųjų, kad jų šeimos finansinė padėtis bus geresnė ir net 9 p.p. – kad įsidarbinimo galimybės bus geresnės.

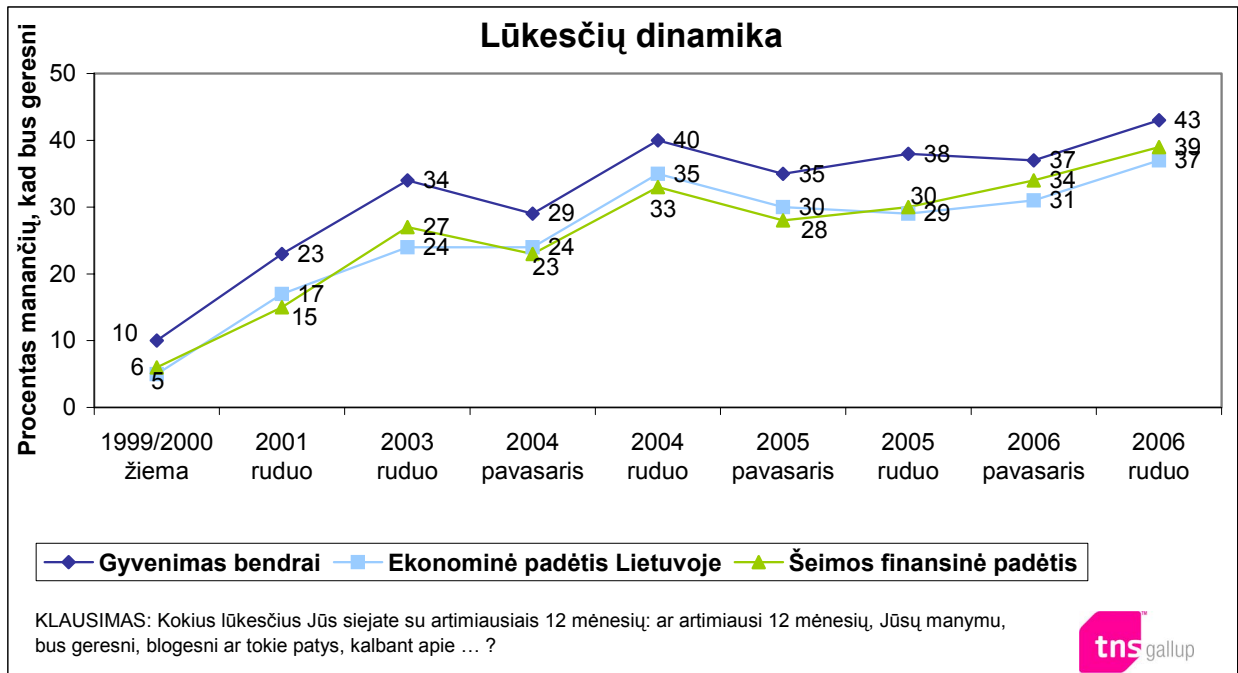
**Visais šiais požiūriais Lietuvos gyventojai yra kur kas didesni optimistai nei vidutinis ES pilietis (žr. 1 lentelę).**

**Šie Lietuvos optimizmo rodikliai yra patys didžiausi per visą Eurobarometro tyrimo Lietuvoje istoriją.** Palyginamas dydis buvo pasiektas tik 2004 m. po Lietuvos įstojimo į Europos Sąjungą (žr. 1 diagramą), tačiau ir tada optimizmo buvo šiek tiek mažiau. Neabejotina, kad tokioms Lietuvos gyventojų nuostatoms įtakos turi tiek palanki šalies ekonominė situacija, kurios rezultatus, matyt, pajuto ir didelė visuomenės dalis, tiek ir reikšminga ES parama šalies plėtrai, suteikianti optimizmo ateičiai.

<b>1 lentelė. Nuomonė apie artimiausius 12 mėnesių.</b>								
	2006 ruduo	2006 pavasaris	2006 ruduo	2006 pavasaris	2006 ruduo	2006 pavasaris	2006 ruduo	2006 pavasaris
<b>Jūsų gyvenimą bendrai</b>	Geresni		Blogesni		Tokie patys		N/N	
Lietuva	43%	37%	12%	13%	42%	46%	3%	3%
ES - 25	34%	35%	12%	12%	51%	51%	3%	3%
<b>Ekonominę padėtį Lietuvoje</b>	Geresni		Blogesni		Tokie patys		N/N	
Lietuva	37%	31%	16%	22%	42%	38%	5%	8%
ES - 25	20%	21%	35%	35%	40%	38%	5%	5%
<b>Jūsų šeimos finansinę padėtį</b>	Geresni		Blogesni		Tokie patys		N/N	
Lietuva	39%	34%	11%	14%	48%	47%	2%	5%
ES - 25	24%	25%	19%	19%	55%	54%	2%	2%
<b>Įsidarbinimo galimybes Lietuvoje</b>	Geresni		Blogesni		Tokie patys		N/N	
Lietuva	53%	44%	9%	14%	30%	32%	8%	9%
ES - 25	23%	21%	34%	38%	38%	36%	5%	6%
<b>Jūsų asmenines galimybes rasti darbą</b>	Geresni		Blogesni		Tokie patys		N/N	
Lietuva	35%	31%	14%	15%	35%	37%	16%	17%
ES - 25	23%	22%	9%	9%	60%	61%	8%	8%

Klausimas: Kokius lūkesčius Jūs siejate su artimiausiais 12 mėnesių: ar artimiausi 12 mėnesių, Jūsų manymu, bus geresni, blogesni ar tokie pat, kalbant apie ... ?

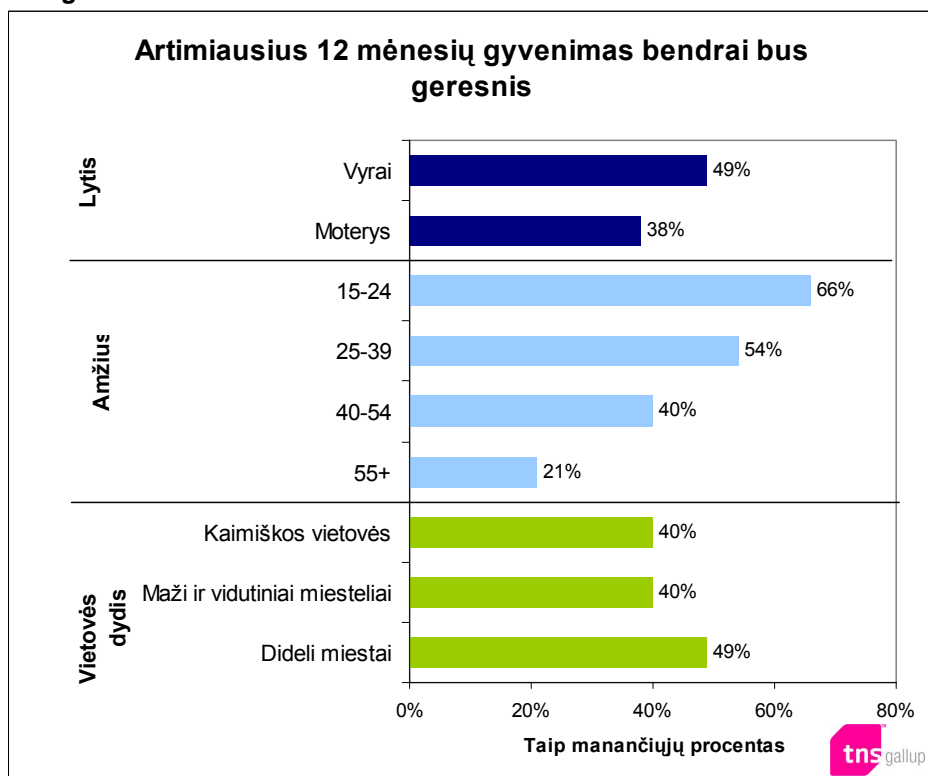
1 diagrama



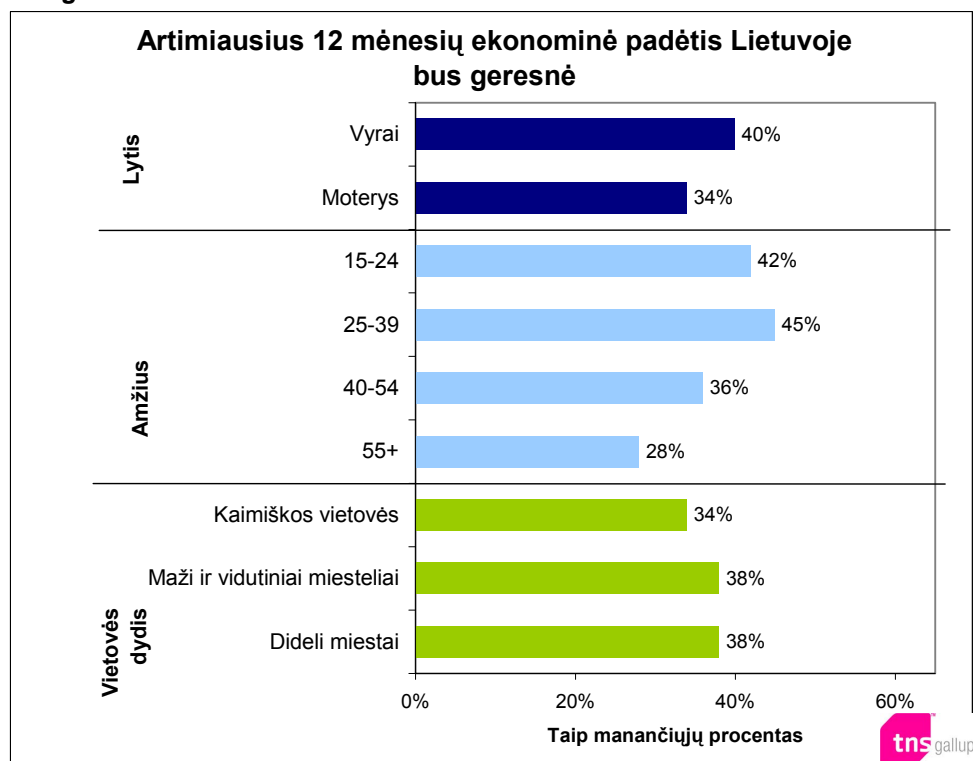
Didžiausi optimistai vertindami savo gyvenimo perspektyvas yra jaunesni bei didžiųjų Lietuvos miestų gyventojai. **Tačiau ekonomikos perspektyvas beveik vienodai gerai vertina visi gyventojai:** skirtumai tarp amžiaus grupių yra ne tokie dideli, o mažesnių miestų ir kaimų gyventojai niekuo neatsilieka nuo didmiesčių (žr. 2 ir 3 diagramas).



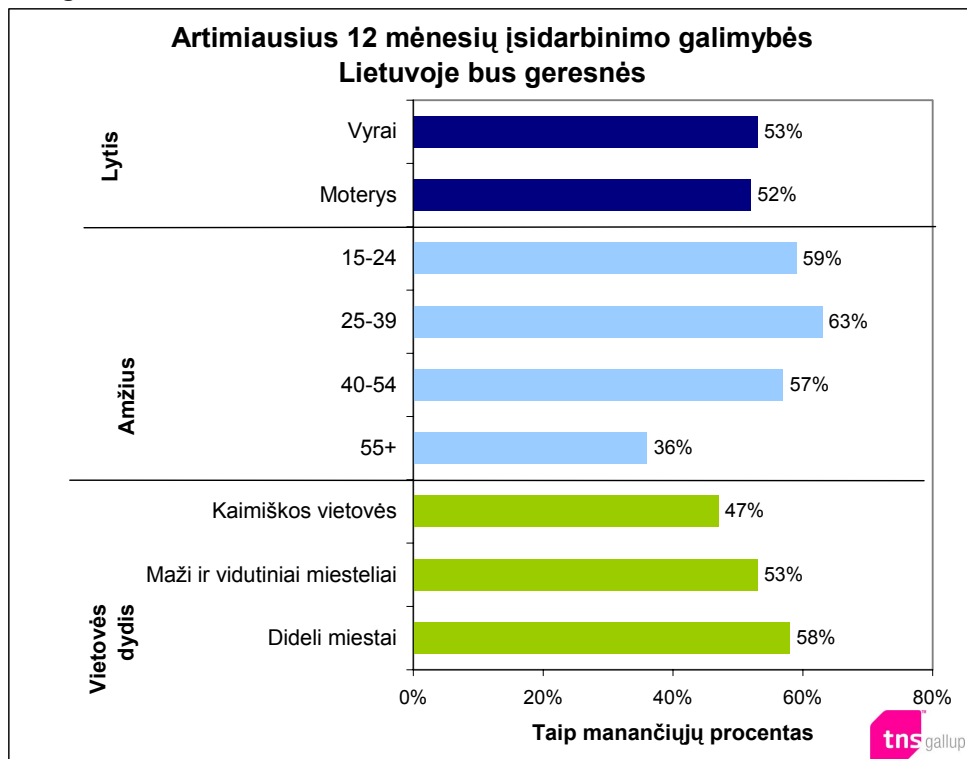
2 diagrama



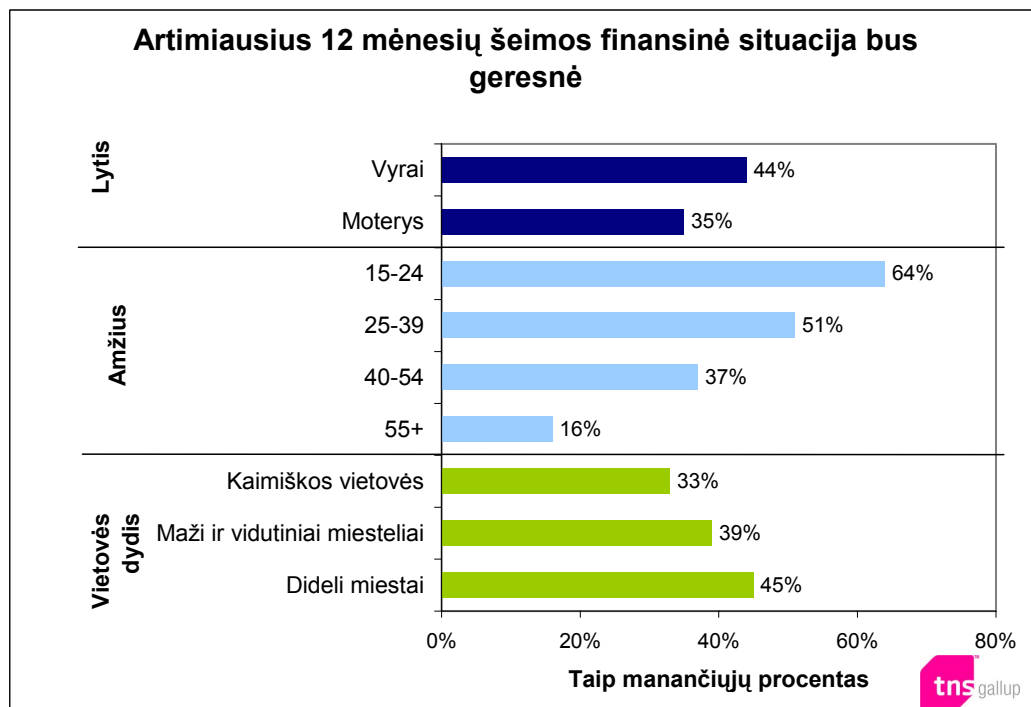
3 diagrama



4 diagrama



5 diagrama



4 p.p. padaugėjo ir Lietuvos gyventojų teigiančių, kad jie yra patenkinti dabartiniu savo gyvenimu. **Palyginti su prieš 5 metus, 2001 m. rudenį, atliktu tyrimu, patenkintųjų savo gyvenimu Lietuvoje padaugėjo net 23 p.p. ir šiuo metu beveik du trečdaliai lietuvių yra patenkinti savo padėtimi.** Sunku pasakyti, kas šiam šuoliui turėjo didesnės įtakos: ar auganti ekonomika, sumažėję gyventojų pajamų mokesčiai, narystė ES ar tai, kad nepatenkintieji emigravo iš šalies.

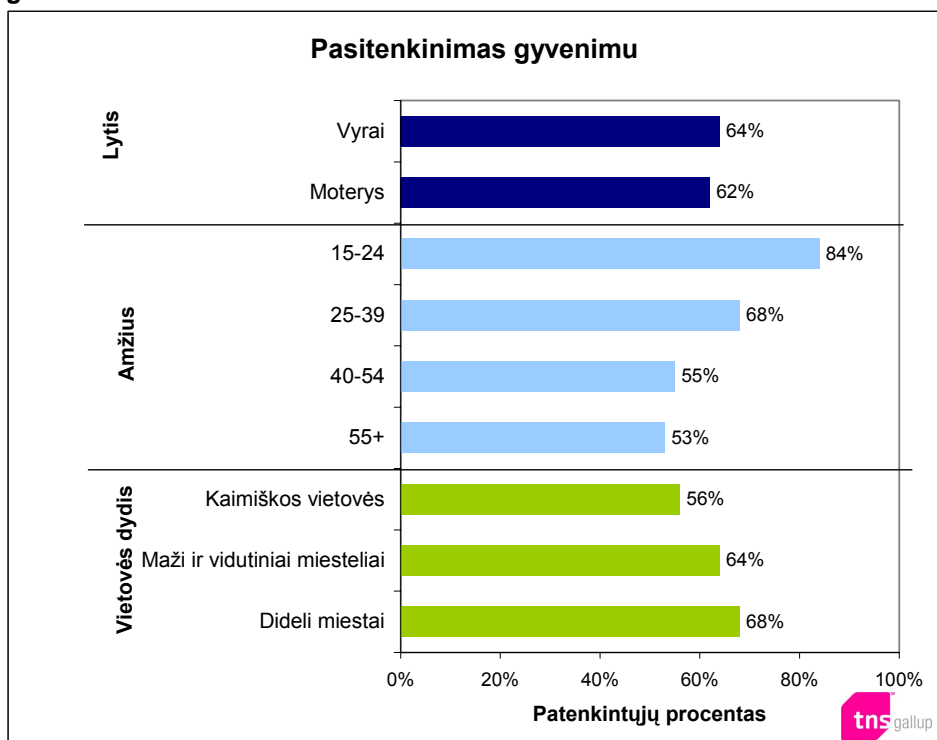
Tiesa, šis rodiklis išaugo ir visoje ES: šiuo metu vidutiniškai 90 procentų ES gyventojų yra patenkinti savo gyvenimu.

<b>2 lentelė. Pasitenkinimas gyvenimu.</b>				
	<b>Lietuva</b> 2006 ruduo	<b>Lietuva</b> 2006 pavasaris	<b>ES – 25</b> 2006 ruduo	<b>ES – 25</b> 2006 pavasaris
Patenkintas	63%	59%	90%	81%
Nepatenkintas	36%	40%	10%	19%
N/N	1%	1%	0%	0%

*KLAUSIMAS: Apskritai Jūs esate labai patenkinta(s), labiau patenkinta(s), labiau nepatenkinta(s) ar visiškai nepatenkinta(s) gyvenimu, kurį dabar gyvenate?*

Šiek tiek labiau patenkinti savo gyvenimu yra jauni žmonės bei gyvenantieji dideliuose miestuose (žr. 6 diagrama).

6 diagrama



## 1.2. Pasitikėjimas institucijomis

Lietuvos gyventojai jau ne vienerius metus yra linkę nepasitikėti beveik visomis valstybės institucijomis. **Labiausiai lietuviai nepasitiki politinėmis partijomis (net 82 proc. gyventojų), Seimu (77 proc.), Vyriausybe (67 proc.) bei teisėsaugos sistema (64 proc.).** Daugiau nei pusė lietuvių pasitiki Europos Sąjunga, apie pusę – Jungtinėmis Tautomis.

Valstybės institucijomis lietuviai linkę nepasitikėti labiau nei vidutinis ES pilietis; ypač šis atotrūkis didelis kalbant apie pasitikėjimą parlamentu (atitinkamai 77 proc. ir 58 proc.) bei šalies teisėsaugos sistema (64 proc. ir 48 proc.). Tačiau lietuviai labiau nei europiečiai vidutiniškai pasitiki Europos Sąjunga.

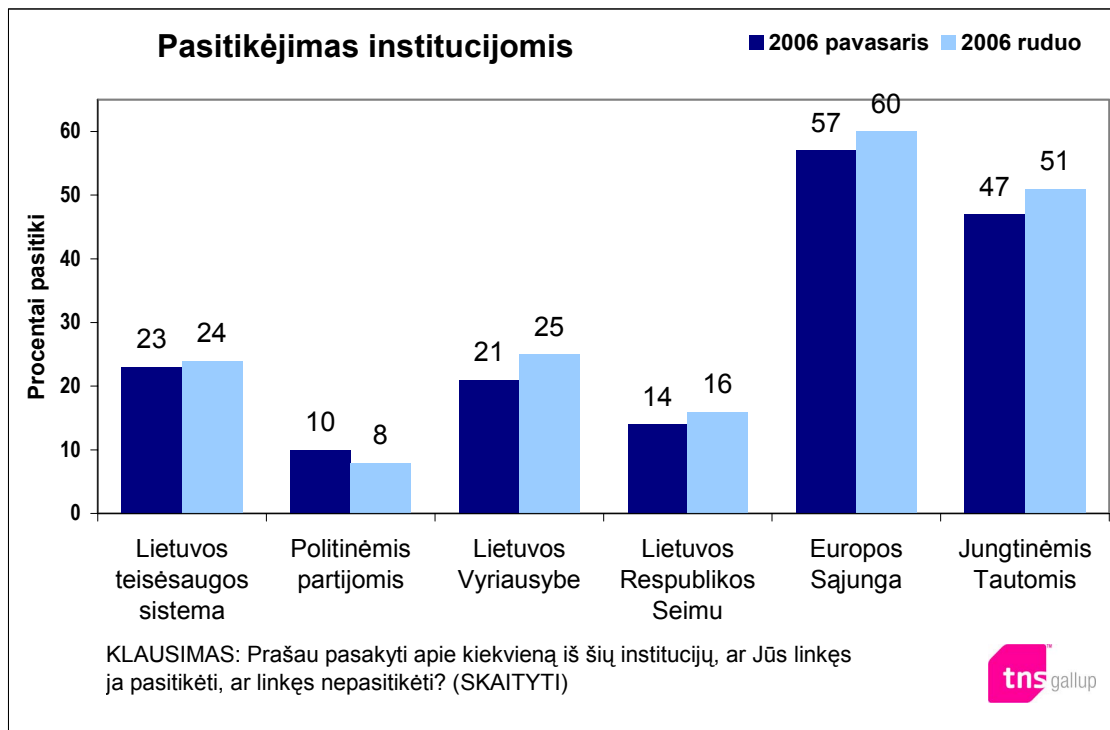
<b>3 lentelė. Pasitikėjimas įvairiomis institucijomis.</b>						
	Lietuva			ES - 25		
	<i>Linkęs pasitikėti</i>	<i>Linkęs nepasitikėti</i>	<i>N/N</i>	<i>Linkęs pasitikėti</i>	<i>Linkęs nepasitikėti</i>	<i>N/N</i>
Spauda	58%	37%	6%	44%	49%	6%
Televizija	71%	26%	4%	53%	42%	5%
Internetu	34%	20%	45%	34%	35%	30%
Lietuvos teisėsaugos sistema	24%	64%	12%	46%	48%	6%
Prekybos sąjungomis	32%	31%	37%	38%	46%	16%
Politinėmis partijomis	8%	82%	10%	17%	76%	7%
Lietuvos Vyriausybė	25%	67%	8%	30%	62%	8%
Lietuvos Respublikos Seimu	16%	77%	7%	33%	58%	9%
Europos Sąjunga	60%	22%	18%	45%	40%	14%
Jungtinėmis Tautomis	51%	20%	29%	51%	34%	15%

*KLAUSIMAS: Prašau pasakyti apie kiekvieną iš šių institucijų, ar Jūs linkęs/usi ja pasitikėti, ar linkęs/usi nepasitikėti? (SKAITYTI)*

Lietuvos gyventojų pasitikėjimas institucijomis išliko panašus kaip ir 2006 m. pavasarį, tik šiek tiek padidėjo pasitikėjimas Lietuvos Vyriausybe (skirtumas – 4 p.p.) bei Jungtinėmis Tautomis (4 p.p.). Pasibaigusi Vyriausybės krizė suteikia viltį, kad Lietuvos gyventojų požiūris į valstybės institucijas ir toliau keisis palankia kryptimi.

Natūralu, kad tiek valstybinėmis institucijomis, tiek ir Europos Sąjunga ar Jungtinėmis Tautomis labiau pasitiki tie, kurie mano, kad narystė Europos Sąjungoje yra naudinga šaliai. Ypač šis skirtumas ryškus kalbant apie pasitikėjimą ES: net 73 procentai manančiųjų, kad narystė ES yra naudinga Lietuvai, pasitiki šia organizacija ir tik 27 procentai tų, kurie neįžvelgia naudos Europos Sąjungoje, pasitiki ja. Be to, kur kas labiau visomis institucijomis pasitiki tie Lietuvos gyventojai, kurie atsakė esą patenkinti savo gyvenimu.

7 diagrama



### 1.3. Narystės Europos Sąjungoje nauda































Lietuvos gyventojai yra vieni palankiausiai nusiteikusių narystės ES atžvilgiu – 77 procentai Lietuvos gyventojų mano, kad narystė ES yra naudinga Lietuvai, ir šiuo požiūriu Lietuva gerokai lenkia kitas ES valstybes: tik šiek tiek daugiau nei pusė visų ES piliečių mano, kad narystė ES yra naudinga jų šaliai.

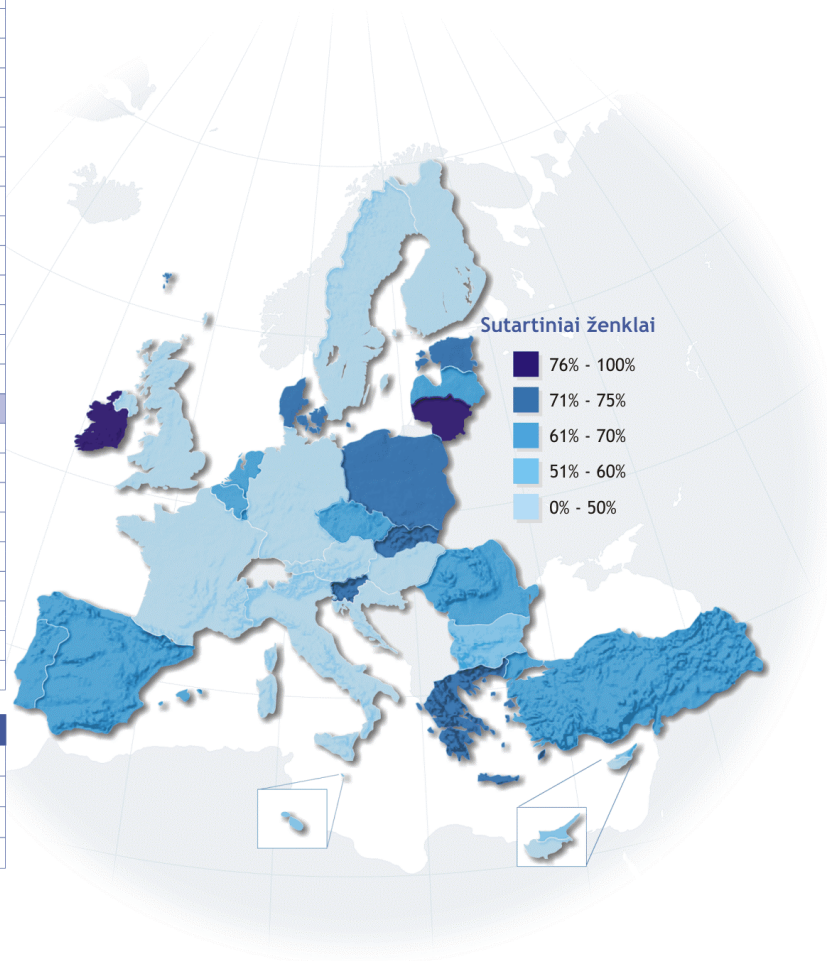
<b>4 lentelė. Nuomonė apie narystės ES naudą.</b>		
	<b>Lietuva</b>	<b>ES - 25</b>
Naudinga	77%	54%
Nenaudinga	13%	34%
N/N	10%	12%

*KLAUSIMAS: Atsižvelgiant į visas aplinkybes, ar, Jūsų manymu, narystė Europos Sąjungoje Lietuvai yra naudinga, ar ne?*

Klausimas: QA8. Atsižvelgiant į visas aplinkybes, ar, Jūsų manymu, narystė Europos Sąjungoje (JŪSŲ ŠALIS) yra naudinga ar ne?

Atsakymai: Taip, naudinga

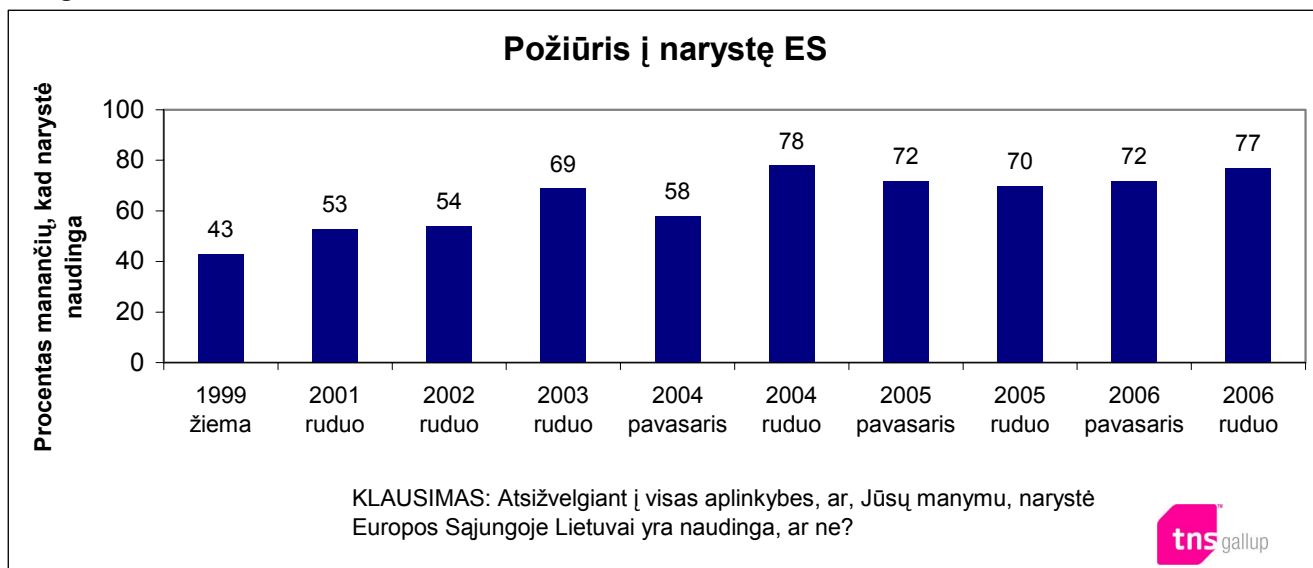
Šalies rezultatai		
	Airija	87%
	Lietuva	77%
	Danija	74%
	Graikija	74%
	Lenkija	73%
	Estija	72%
	Slovakija	71%
	Slovėnija	71%
	Belgija	67%
	Liuksemburgas	67%
	Čekija	66%
	Ispanija	64%
	Olandija	62%
	Latvija	62%
	Portugalija	61%
	Malta	58%
	Europos Sąjunga (25)	54%
	Prancūzija	50%
	Vokietija	49%
	Italija	47%
	Suomija	46%
	Kipras*	46%
	Austrija	43%
	Švedija	41%
	Vengrija	41%
	Jungtinė Karalystė	39%
* CY(tcc) = 58%		
Kitos valstybės		
	Rumunija	69%
	Turkija	63%
	Bulgarija	58%
	Kroatija	42%





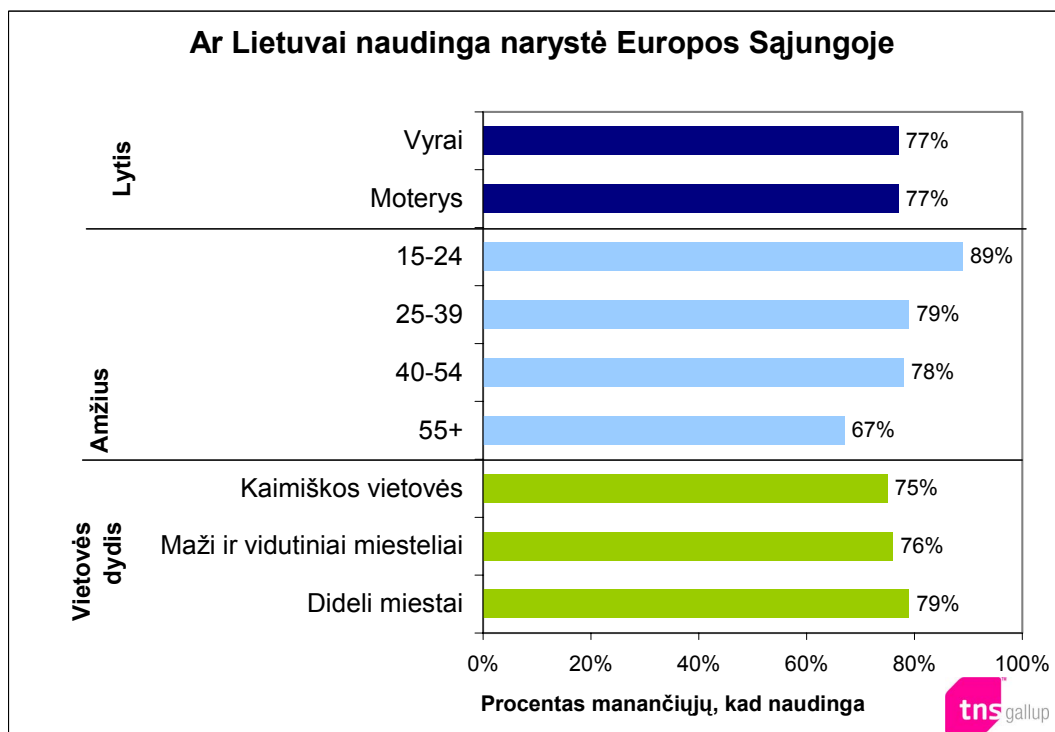
Palankumas ES 2006 m. rudenį pasiekė beveik tą patį lygį, kuris buvo Lietuvai ką tik įstojus į Sąjungą (žr. 8 diagramą).

8 diagrama



Požiūryje į ES beveik nėra jokių reikšmingų skirtumų demografinėse visuomenės grupėse. Tik šiek tiek palankiau nei likusieji į ES žiūri jauniausieji Lietuvos gyventojai (žr. 9 diagramą).

9 diagrama



#### 1.4. Svarbiausios problemos

Kaip ir daugelį pastarųjų metų, taip ir šiuo metu lietuviams **svarbiausios problemos yra susijusios su nusikalstamumu ir ekonomika** (5 lentelė). Taip pat į svarbiausių problemų penketuką patenka su sveikatos apsaugos sistema susijusios problemos.

Europos Sąjungoje ir toliau išlieka viena dominuojanti problema – nedarbas. Ją paminėjo vidutiniškai 40 procentų ES gyventojų. Tiesa, šią problemą palyginti su pavasario periodu mini 9 p.p. mažiau respondentų. Lietuvoje šios problemos aktualumas taip pat sumažėjo 8 p.p. (žr. 5 lentelę).

Kita vertus, Lietuvoje vis aktualesne tampa kylančių kainų, infliacijos problema (padidėjimas – 7 p.p.). Diskusijos susijusios su euro įvedimu, Europos Komisijos priekaištai Lietuvai dėl didėjančios infliacijos turėjo įtakos ir visuomenės nuomonei apie šią problemą.

Kaip ir anksčiau, Lietuva labai skiriasi nuo ES terorizmo ir imigracijos problemų suvokimu. ES šios problemos vidutiniškai yra vienos aktualiausių: imigraciją kaip problemą mini 21 procentas apklaustųjų, o terorizmą - 15 procentų. Lietuvoje - atitinkamai 10 ir 1 procentas.

**5 lentelė. Svarbiausios problemos Lietuvoje.**

	<b>Lietuva</b> 2006 ruduo	<b>Lietuva</b> 2006 pavasaris	<b>ES – 25</b> 2006 ruduo	<b>ES – 25</b> 2006 pavasaris
Kylančios kainos, infliacija	41%	34%	16%	13%
Nusikalstamumas	37%	43%	23%	24%
Ekonominė padėtis	22%	22%	23%	23%
Sveikatos apsaugos sistema	20%	18%	16%	18%
Nedarbas	16%	24%	40%	49%
Mokesčiai	13%	12%	7%	7%
Pensijos	13%	11%	10%	10%
Imigracija	10%	12%	21%	14%
Aprūpinimas būstu	7%	5%	5%	6%
Švietimo sistema	6%	4%	7%	7%
Energetika	5%	-	3%	-
Aplinkos apsauga	2%	1%	4%	3%
Terorizmas	1%	1%	15%	10%
Gynyba, užsienio politika	0%	0%	2%	1%
Viešasis transportas	-	1%	-	3%
Kita	2%	4%	1%	2%

*KLAUSIMAS: Kokios dvi svarbiausios problemos šiuo metu iškyla Lietuvai?*

Kaip ir pernai, vyriausio amžiaus gyventojams svarbiausios problemos yra susiję su sveikatos apsauga bei pensijomis, taip pat su nusikalstamumu. Jaunesniems, 15 – 39 m. amžiaus, respondentams kur kas labiau rūpi problemos, susijusios su ekonomika: kylančios kainos, infliacija, nedarbas, imigracija, švietimo sistema, mokesčiai.

### 1.5. Europos Sąjungos poveikis įvairioms gyvenimo sritims

Lietuvos gyventojų nuomone, Europos Sąjunga daro didesnę teigiamą nei neigiamą poveikį visoms sritims. Didžiausią teigiamą poveikį, Lietuvos gyventojų manymu, ES daro šalies ekonominei padėčiai (77 proc.) bei saugumui (81 proc.).

ES vidurkis šiais aspektais yra gerokai žemesnis, išskyrus nuomonę apie Sąjungos poveikį šalies įtakai pasaulyje (žr. 6 lentelę). Du trečdaliai tiek Lietuvos, tiek ir Europos Sąjungos gyventojų sutinka, kad ES turi teigiamo poveikio jų šalių įtakai pasaulyje.

<b>6 lentelė. Europos Sąjungos poveikis įvairioms sritims.</b>						
	<b>Lietuva</b>			<b>ES - 25</b>		
	<i>Teigiamą poveikį</i>	<i>Neigiamą poveikį</i>	<i>N/N</i>	<i>Teigiamą poveikį</i>	<i>Neigiamą poveikį</i>	<i>N/N</i>
Šalies saugumui	81%	7%	12%	66%	24%	10%
Šalies ekonomikai	77%	13%	10%	56%	36%	8%
Pragyvenimo lygiui	72%	18%	10%	52%	38%	10%
Žemės ūkiui	67%	20%	12%	43%	44%	13%
Šalies įtakai pasaulyje	67%	12%	21%	65%	23%	12%
Įsidarbinimo galimybėms	70%	17%	13%	38%	51%	10%



























*KLAUSIMAS: Prašau pasakyti apie kiekvieną, ar, Jūsų manymu, Europos Sąjunga daro teigiamą poveikį, neigiamą poveikį ar nei teigiamą, nei neigiamą poveikį šiems dalykams Lietuvoje?*

Klausimas: QA9.2. Dėl (JŪSŲ ŠALIS) narystės Europos Sąjungoje privalumų ir trūkumų žmonių nuomonės skiriasi. Aš perskaitysiu keletą sričių ir norėčiau, kad pasakytumėte ar kiekvienai iš jų (JŪSŲ ŠALIS) narystė Europos Sąjungoje turi labai gerą, gana gerą, gana blogą ar labai blogą poveikį?

Parinktis: Mūsų ekonomika

Atsakymai: Labai geras poveikis + Gana geras poveikis

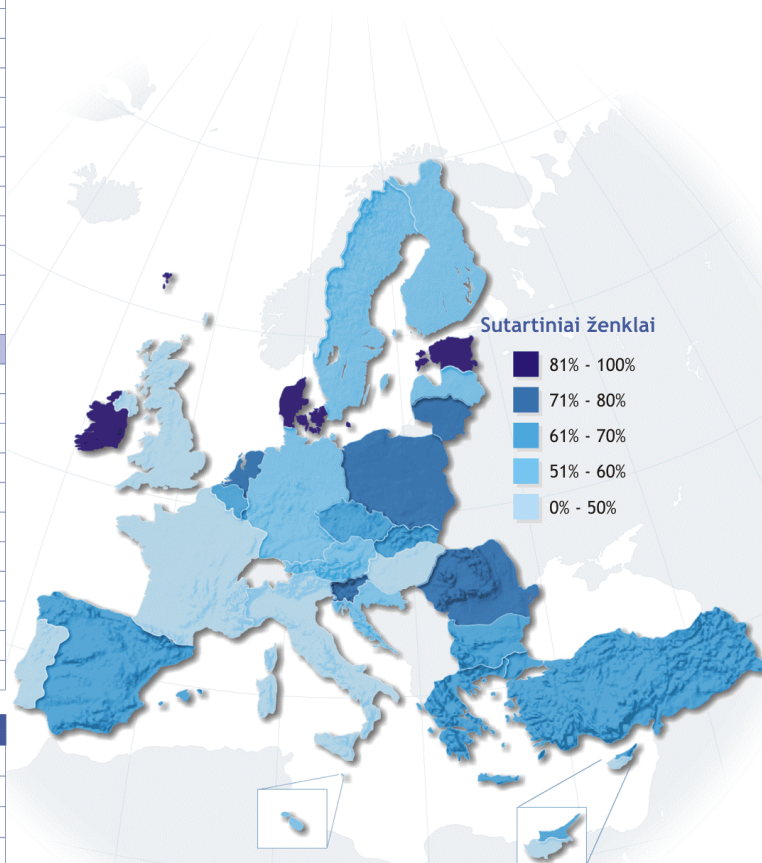
#### Šalies rezultatai

	Airija	89%
	Estija	82%
	Danija	81%
	Lenkija	79%
	Lietuva	76%
	Olandija	74%
	Slovėnija	73%
	Belgija	70%
	Slovakija	69%
	Liuksemburgas	68%
	Graikija	64%
	Čekija	63%
	Ispanija	62%
	Austrija	58%
	Europos Sąjunga (25)	56%
	Suomija	56%
	Latvija	55%
	Vokietija	54%
	Švedija	54%
	Malta	51%
	Kipras*	47%
	Italija	46%
	Jungtinė Karalystė	46%
	Prancūzija	44%
	Vengrija	42%
	Portugalija	41%

\* CY(tcc) = 70%

#### Kitos valstybės

	Rumunija	72%
	Turkija	70%
	Bulgarija	69%
	Kroatija	55%



## 2. Ekonomika ir darbo rinka

### 2.1. Globalizacija

Šiame tyrime Europos Sąjungos gyventojai buvo klausiami ir apie tai, kokią, jų manymu, įtaką įvairioms sritims turi globalizacijos procesai. Lietuvos gyventojai į globalizacijos procesus žiūri ganėtinai palankiai. Daugiau nei pusė apklaustųjų mano, kad globalizacija daro teigiamą poveikį tiek ekonomikai, tiek mokslo pažangai, solidarumui, užimtumui bei demokratijos kokybei. Tik šiek tiek mažiau nei pusė Lietuvos gyventojų galvoja, kad globalizacija yra palanki aplinkai bei sveikatai.

Vidutinis Europos Sąjungos gyventojas su lietuviais palyginamas tik vienu aspektu: beveik tiek pat jų galvoja, kad globalizacija yra gerai mokslo ir technikos pažangai (žr. 7 lentelę). Visose kitose srityse globalizacijos įtaka vertinama ne taip palankiai, kaip Lietuvoje, nors vis tik daugiau europiečių mato teigiamo nei neigiamo globalizacijos poveikio. Tik vertindami poveikį užimtumui jų šalyse, 49 procentai ES gyventojų mato neigiamą įtaką ir 27 procentai – teigiamą.

<b>7 lentelė. Globalizacijos poveikis įvairioms gyvenimo sritims</b>								
	Lietuva				ES - 25			
	Gana teigiamas	Gana neigiamas	Jokio poveikio	N / N	Gana teigiamas	Gana neigiamas	Jokio poveikio	N / N
Ekonomikos augimui mūsų šalyje	53%	13%	7%	27%	41%	37%	8%	15%
Solidarumui tarp šalių	57%	8%	6%	28%	44%	29%	12%	15%
Mokslinei ir techninei pažangai	65%	4%	4%	27%	62%	15%	8%	16%
Demokratijai pasauliniu lygiu	59%	6%	5%	29%	44%	24%	14%	18%
Viešųjų paslaugų kokybei	59%	5%	6%	31%	37%	26%	18%	18%
Skirtumams tarp šalių	47%	12%	7%	34%	35%	34%	13%	19%
Užimtumui mūsų šalyje	52%	12%	7%	29%	27%	49%	10%	14%

Aplinkai	47%	17%	6%	29%	38%	33%	13%	16%
Sveikatai	48%	13%	10%	29%	36%	28%	19%	17%

*KLAUSIMAS: Prašau pasakyti, ar Jūsų manymu globalizacija turi greičiau teigiamą ar greičiau neigiamą poveikį kiekvienai iš šių sričių?*

## 2.2. Europos ekonomika

Tyrimas rodo, kad skiriasi ir Lietuvos bei vidutinio Europos Sąjungos gyventojo nuomonė dėl to, kaip būtų galima pagerinti Europos ekonomikos veiklą.

**Daugiau nei dviejų trečdalių Lietuvos gyventojų nuomone, labiausiai pagerinti Europos ekonomiką padėtų išsilavinimo ir profesinio mokymo tobulinimas: šią priemonę kaip veiksmingą nurodė 71 procentas Lietuvos gyventojų ir 65 procentai ES gyventojų.** Be žmogiškųjų investicijų, respondentai veiksminga priemone laiko ir investicijas į mokslinius tyrimus bei naujoves: už jas pasisako 49 proc. lietuvių bei 47 proc. visų ES piliečių. **Mažiausiai tinkama priemonė visiems atrodo teisėtų darbo valandų ilginimas, tačiau ES vidutiniškai tam pritaria 10 procentų apklaustųjų, o Lietuvoje – tik 1 procentas.**

Taip pat daugiau Europos Sąjungos gyventojų (36 proc. palyginti su 27 procentais Lietuvoje) tinkamesne priemone laiko veiksmingesnį energijos panaudojimą.

**8 lentelė. Europos ekonomikos pagerinimo veiksniai.**

	Lietuva	ES - 25
Gerinti išsilavinimą ir profesinį mokymą	71%	65%
Investuoti į mokslinius tyrimus ir naujoves	49%	47%
Lengvinti įmonių įsteigimą	39%	43%
Veiksmingiau panaudoti energiją	27%	36%
Investuoti į transporto infrastruktūrą (greitkeliai, geležinkeliai ir kt.)	20%	27%
Ilginti teisėtas darbo valandas	3%	10%
Kita	2%	1%
N/N	8%	6%

KLAUSIMAS: Kuriems iš šių teiginių Jūs teiktumėte pirmenybę, kad būtų pagerinta Europos ekonomikos veikla?

Jaunesni bei gyvenantys dideliuose miestuose respondentai dažniau mano, jog Europos ekonomikos pagerinimui būtina gerinti išsilavinimą ir profesinį mokymą bei investuoti į mokslinius tyrimus ir naujoves, o 40-54m. amžiaus respondentai bei gyvenantys mažuose ar vidutinio dydžio miestuose pirmenybę dažniau teikia įmonių steigimo lengvinimui.

### 2.3. Šalies situacijos įvairiose srityse vertinimas

Lietuvos gyventojai geriau nei vidutiniškai europiečiai vertina padėtį savo šalyje įvairiose srityse. 49 procentai lietuvių mano, kad ekonomikos padėtis Lietuvoje yra gera; taip apie savo šalį mano vidutiniškai 46 procentai europiečių. Lietuviai taip pat žymiai geriau vertina padėtį darbo rinkoje (ji gera 49 procentų apklaustųjų manymu; ES vidurkis – 27 proc.). Prasčiau nei europiečiai lietuviai vertina socialinio gerbūvio padėtį (33 procentai mano, kad padėtis gera; ES vidurkis – 49 procentai).

**9 lentelė. Lietuvos padėtis įvairiose srityse. Pateikiamas procentas atsakiusių, jog padėtis gera.**

	2006 ruduo		2006 pavasaris	
	Lietuva	ES - 25	Lietuva	ES - 25
Lietuvos ekonomikos padėtis	49%	46%	41%	41%
Europos ekonomikos padėtis	81%	58%	53%	73%
Lietuvos darbo rinkos padėtis	49%	27%	24%	37%

































Aplinkos padėtis Lietuvoje	57%	54%	52%	48%
Socialinio gerbūvio padėtis Lietuvoje	33%	49%	48%	29%

**KLAUSIMAS:** Kaip Jūs įvertintumėte padėtį kiekvienoje iš šių sričių?

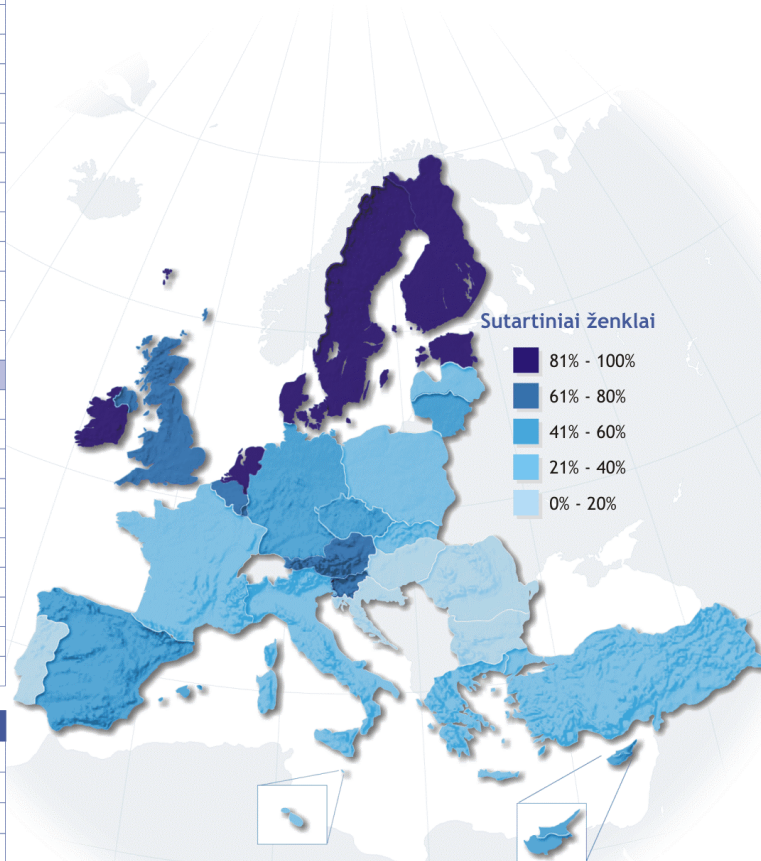
Klausimas: QA51.1. Kaip Jūs įvertintumėte esamą padėtį kiekvienoje iš šių sričių?

Parinktis: (PILIETYBĖ) ekonomikos padėtis

Atsakymai: LABAI GERAİ + GANA GERAİ

Šalies rezultatai		
	Danija	96%
	Airija	91%
	Olandija	90%
	Suomija	90%
	Švedija	84%
	Estija	81%
	Liuksemburgas	77%
	Austrija	69%
	Jungtinė Karalystė	68%
	Belgija	67%
	Slovėnija	66%
	Kipras*	60%
	Ispanija	50%
	Lietuva	49%
	Čekija	47%
	Europos Sąjunga (25)	46%
	Vokietija	43%
	Malta	34%
	Slovakija	34%
	Lenkija	33%
	Prancūzija	31%
	Italija	29%
	Latvija	29%
	Graikija	22%
	Portugalija	11%
	Vengrija	10%
Kitos valstybės		
	Turkija	34%
	Rumunija	19%
	Bulgarija	17%
	Kroatija	9%

























\* CY(tcc) = 54%

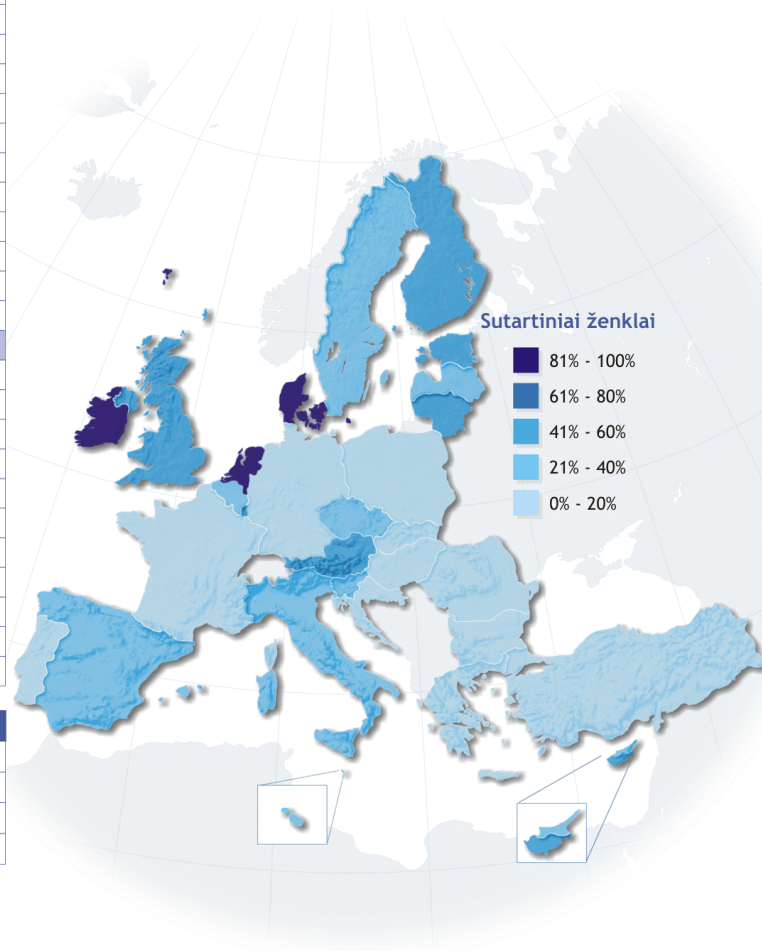


Klausimas: QA51.3. Kaip Jūs įvertintumėte esamą padėtį kiekvienoje iš šių sričių?

Parinktis: (JŪSŲ ŠALIES) darbo rinkos padėtis

Atsakymai: LABAI GERAI + GANA GERAI

Šalies rezultatai		
	Danija	95%
	Airija	85%
	Olandija	84%
	Estija	60%
	Suomija	54%
	Jungtinė Karalystė	53%
	Lietuva	49%
	Austrija	46%
	Liuksemburgas	42%
	Kipras*	41%
	Švedija	37%
	Belgija	36%
	Ispanija	33%
	Slovėnija	29%
	Europos Sąjunga (25)	27%
	Latvija	27%
	Malta	25%
	Italija	24%
	Čekija	23%
	Graikija	12%
	Prancūzija	12%
	Lenkija	12%
	Slovakija	12%
	Portugalija	9%
	Vengrija	9%
	Vokietija	6%
* CY(tcc) = 40%		
Kitos valstybės		
	Turkija	20%
	Bulgarija	12%
	Rumunija	11%
	Kroatija	2%



### 3. Europos politinė sąjunga

#### 3.1. Sprendimų priėmimo lygmenys

Lietuvos gyventojai visas sritis išskyrus mokesčių dydžio, pensijų ir švietimo sistemos yra linkę perleisti Europos Sąjungos kompetencijai (žr. 11 lentelę). Tai tik dar kartą patvirtina, kad lietuviai yra stipriai nusivylę Lietuvos valstybės institucijomis. Tiesa, ES gyventojai vidutiniškai taip pat daugelį sričių, ypač tokių, kuriose vienos šalies pastangos yra bevertės, yra linkę priskirti ES kompetencijai. Daugiausiai taip manančiųjų yra kalbant apie kovą su terorizmu (79 proc.), mokslo ir technikos tyrimus (70 proc.), gynybos ir užsienio politiką bei aplinkosaugą (po 64 proc.) ir energetiką (60 proc.). Tačiau Lietuvos gyventojai beveik be išimčių dažniau nei visi ES piliečiai mano, kad sprendimai dėl kiekvienos iš paminėtųjų sričių (išskyrus aplinkosaugos sritį) turi būti priimami kartu Europos Sąjungoje.

Kaip ir Lietuvoje, ES vidutiniškai šalies kompetencijai dažniausiai priskiriamos sritys yra pensijos, mokesčių dydis ir švietimo sistema. **Šie tyrimo rezultatai rodo, kad Europos Sąjunga turi iš tiesų didelę reikšmę europiečių gyvenime ir ta reikšmė yra pripažįstama bei priimama ES piliečių.** Visose 16 išvardintų sričių vidutiniškai 59,6 procento Lietuvos piliečių ir 50,3 procento ES piliečių kompetenciją priskiria visų pirma Europos Sąjungai, o ne šalies valdžiai. Taigi, jei taikyti šį paprastą matematinį kriterijų, Sąjungos institucijų svarba vidutiniam jos piliečiui yra didesnė nei jo šalies valdžios.

<b>11 lentelė. Sprendimų priėmimas</b>						
	<b>Lietuva</b>			<b>ES - 25</b>		
	Šalies valdžios	Bendrai Europos Sąjungoje	N/N	Šalies valdžios	Bendrai Europos Sąjungoje	N/N
Kova su nusikalstamumu	30%	66%	4%	38%	59%	3%
Mokesčių dydis	52%	43%	6%	69%	27%	4%
Kova su nedarbu	47%	49%	4%	59%	38%	3%
Kova su terorizmu	9%	87%	4%	18%	79%	3%
Gynybos ir užsienio politika	22%	72%	5%	32%	64%	5%
Imigracija	27%	65%	8%	39%	57%	4%
Švietimo sistema	52%	42%	5%	68%	29%	3%
Pensijos	55%	41%	4%	73%	23%	3%
Aplinkosauga	37%	58%	5%	32%	64%	3%
Sveikatos ir socialinė apsauga	45%	50%	4%	68%	29%	3%
Žemės ūkis ir žuvininkystė	37%	58%	6%	45%	49%	5%
Vartotojų teisės	39%	49%	12%	49%	46%	5%
Mokslo ir technikos tyrimai	16%	78%	7%	26%	70%	4%
Pagalba regionams, turintiems ekonominių sunkumų	19%	75%	6%	38%	57%	5%
Energetika	30%	64%	6%	36%	60%	4%
Konkurencija	29%	57%	13%	37%	54%	9%

*KLAUSIMAS: Prašau pasakyti apie kiekvieną iš sričių, ar sprendimai dėl jų turėtų būti priimami šalies valdžios, ar bendrai Europos Sąjungoje?*

### 3.2. Europos Sąjungos politikos principai

Dauguma Lietuvos bei visų ES piliečių pasisako už bendrą ES narių gynybos ir saugumo politiką (žr. 12 lentelę). Taip pat daugiau nei pusė lietuvių pritaria bendrai ES narių užsienio politikai kitų šalių atžvilgiu, naujų valstybių narių priėmimui, ES Konstitucijai ir Europos pinigų sąjungai. Lietuvai negavus leidimo įsivesti eurą, požiūris į jį šiek tiek pagerėjo. 2006 metų pavasarį už bendrą valiutą pasisakė 46 procentai Lietuvos gyventojų, o rudenį, jau žinant Europos Komisijos sprendimą, - 55 procentai. Nutoles euras Lietuvos gyventojams atrodo nebe toks baisus. Tiesa, vidutiniškai ES piliečiai vis tik labiau remia eurą (60 proc.).

Tačiau Lietuvos gyventojai yra palankiau nei vidutinis europietis nusiteikę tolesnės Europos Sąjungos plėtros atžvilgiu. Vidutinio ES gyventojų nuomonė dėl visų bendrųjų ES politikų liko beveik nepakitusi, o Lietuvos gyventojų pritarimas padidėjo joms visoms.

<b>12 lentelė. Nuostatos dėl svarbiausių Europos Sąjungos reikalų. Lentelėje pateikiami pritariančių konkrečiam teiginiui procentai</b>				
	<b>Lietuva 2006 ruduo</b>	<b>Lietuva 2006 pavasaris</b>	<b>ES – 25 2006 ruduo</b>	<b>ES – 25 2006 pavasaris</b>
Bendrai Europos Sąjungos narių gynybos ir saugumo politikai	85%	75%	75%	75%
Bendrai Europos Sąjungos narių užsienio politikai kitų šalių atžvilgiu	73%	63%	68%	67%
Tolimesnė Europos Sąjungos plėtra numato kitų šalių priėmimą ateityje	68%	60%	46%	45%
Europos Sąjungos Konstitucijai	68%	58%	63%	61%
Europos pinigų Sąjungai, turinčiai vieną bendrą valiutą- eurą	55%	46%	60%	59%
Spartesnis Europos kūrimo tempas vienoje grupėje šalių nei kitose šalyse	47%	38%	40%	38%

*KLAUSIMAS: Prašau pasakyti apie kiekvieną teiginį, ar Jūs pritariate šiam teiginiui, ar ne?*

### 3.3. Europos Sąjungos veiklos prioritetai

Tiek kalbant apie kylančias problemas, tiek ir dėstant veiklos prioritetus, Lietuvos ir vidutinio ES piliečio nuomonės šiek tiek skiriasi. Kaip ir prieš metus, **daugiau nei pusė Lietuvos gyventojų mano, kad ES pirmiausia turėtų kovoti su skurdu, socialine atskirtimi. 4 iš 10 apklaustųjų mano, kad prioritetas turi būti kova su nedarbu (beje, šis rodiklis sumažėjo 10 p.p. palyginti su 2006 m. pavasariu), o beveik kas trečias mano, kad prioritetas turi būti palaikyti taiką ir saugumą Europoje (žr. 13 lentelę). Šie veiklos prioritetai atrodo svarbiausi ir vidutiniam ES piliečiui.**

Tiesa, toliau lietuvių ir vidutinio europiečio prioritetai išsiskiria. Lietuvos gyventojai labiau akcentuoja kovą su nusikalstamumu, o vidutinis europietis – kovą su terorizmu (šis prioritetas palyginti su praeitu tyrimo periodu įgavo dar daugiau svarbos), gamtosąsaugą ir kovą su nelegalia imigracija.

<b>13 lentelė. Europos Sąjungos veiklos prioritetai.</b>				
	<b>Lietuva 2006 ruduo</b>	<b>Lietuva 2006 pavasaris</b>	<b>ES – 25 2006 ruduo</b>	<b>ES – 25 2006 pavasaris</b>
Kovoti su skurdu ir socialine atskirtimi	64%	66%	43%	43%
Kovoti su nedarbu	41%	51%	40%	43%
Palaikyti taiką ir saugumą Europoje	28%	23%	29%	27%
Kovoti prieš organizuotą nusikalstamumą ir narkotikų kontrabandą	21%	33%	12%	23%
Sėkmingai įvesti bendrą Europos valiutą, eurą	19%	15%	11%	10%
Kovoti su organizuotu nusikalstamumu	17%	-	12%	-
Saugoti gamtą	14%	13%	22%	19%
Užtikrinti individo teises ir pagarbą demokratijai Europoje	11%	11%	12%	12%
Tapti artimesne Europos piliečiams, pavyzdžiui, suteikiant jiems daugiau informacijos apie Europos Sąjungą, jos politiką ir institucijas	11%	9%	18%	19%
Apsaugoti vartotojus ir garantuoti kitų produktų kokybę	8%	5%	11%	7%
Kovoti su terorizmu	7%	11%	27%	18%

Įtvirtinti Europos Sąjungos politinę ir diplomatinę svarbą pasaulyje	5%	4%	5%	6%
Reformuoti Europos Sąjungos institucijas ir jų veiklą	4%	3%	6%	6%
Kovoti su nelegalia imigracija	4%	2%	19%	15%
Ruoštis naujai ES plėtrai	4%	-	2%	-
Naujų šalių narių priėmimas	3%	5%	2%	5%
Kita	1%	0%	1%	15%

*KLAUSIMAS: Dabar aš perskaitysiu sąrašą veiksmų, kurių galėtų imtis Europos Sąjunga. Kokiems 3 veiksams Jūs teiktumėte pirmenybę?*

Šiame tyrime respondentų taip pat buvo klausiama, kas būtų naudingiausia Europos ateičiai. Jiems buvo pateikiamas galimų atsakymų sąrašas. Tiek visi ES, tiek ir Lietuvos piliečiai, visų pirma, akcentavo panašų gyvenimo lygį visose šalyse. Pasiektas vienodas pragyvenimo lygis būtų naudingas dalykas Europos ateičiai 75 procentų Lietuvos gyventojų ir 55 procentų ES gyventojų manymu (žr. 14 lentelę). Bendra konstitucija ir euras – toliau sekantys naudingi ateičiai sprendimai. **Mažiausiai reikalinga, europiečių manymu, yra bendra kariuomenė.**

<b>14 lentelė. Dalykai, naudingiausi Europos ateičiai</b>		
	<b>Lietuva</b>	<b>ES - 25</b>
Bendra kalba	16%	20%
Aiškiai nustatytos išorinės ES sienos	15%	20%
Euro įvedimas visose ES valstybėse narėse	27%	23%
Panašūs pragyvenimo lygiai	75%	55%
Bendra kariuomenė	9%	10%
Bendra konstitucija	28%	30%

*KLAUSIMAS: Kurie du iš šių dalykų, Jūsų manymu, būtų naudingiausi Europos ateičiai?*

Jaunesni respondentai labiau nei vidutiniškai akcentavo euro įvedimą bei panašų pragyvenimo lygį visose šalyse.



### 3.4. Europos Sąjungos konstitucija

Nepaisant to, kad Konstitucija Europai vis dar yra neratifikuota, ES piliečių požiūris į ją yra gana palankus. Dauguma ES piliečių mano, kad ši Konstitucija būtų naudinga ES: jos veikla taptų demokratiškesnė, efektyvesnė, ES sustiprėtų pasaulyje, taptų ekonomiškai labiau konkurencinga. Konstitucija užtikrintų netgi tai, kad ES veikla taptų labiau sociali ir skaidresnė (žr. 15 lentelę).

Lietuvos gyventojų požiūris į Konstituciją Europai yra dar palankesnis nei vidutinio ES gyventojų.

<b>15 lentelė. Europos Konstitucijos poveikis Europos Sąjungai. Priėmus sutartį, nustatančią Konstituciją Europai, ES veikla bus ...</b>						
	<b>Lietuva</b>			<b>ES - 25</b>		
	<i>Sutinku</i>	<i>Nesutinku</i>	<i>N/N</i>	<i>Sutinku</i>	<i>Nesutinku</i>	<i>N/N</i>
Demokratiškesnė	75%	10%	15%	65%	19%	16%
Efektyvesnė	74%	9%	17%	64%	20%	16%
Stipresnė pasaulyje	74%	11%	15%	68%	17%	15%
Ekonomiškai konkurencingesnė	72%	10%	17%	64%	20%	16%
Labiau sociali	71%	10%	19%	57%	26%	17%
Skaidresnė	70%	13%	17%	58%	24%	18%

*KLAUSIMAS: Prašome pasakyti, ar Jūs visiškai sutinkate, greičiau sutinkate, greičiau nesutinkate, ar visiškai nesutinkate su kiekvienu iš toliau pateikiamų teiginių. Jei visos šalys narės priims Sutartį, nustatančią Konstituciją Europai, Europos Sąjungos veikla bus...*

65 procentai Lietuvos piliečių ir 61 procentas visų ES piliečių mano, kad Konstitucija Europai yra būtina norint užtikrinti gerą ES institucijų veiklą. Todėl 23 procentų europiečių (22 procentų lietuvių) manymu Konstitucijos ratifikavimo procesas turi būti tęsiamas. 48 procentų europiečių manymu (50 procentų lietuvių) Konstitucijos tekstas turi būti peržiūrėtas, ir tik 13 procentų ES ir 8 procentai Lietuvos gyventojų mano, kad Konstitucijos turi būti atsisakyta.



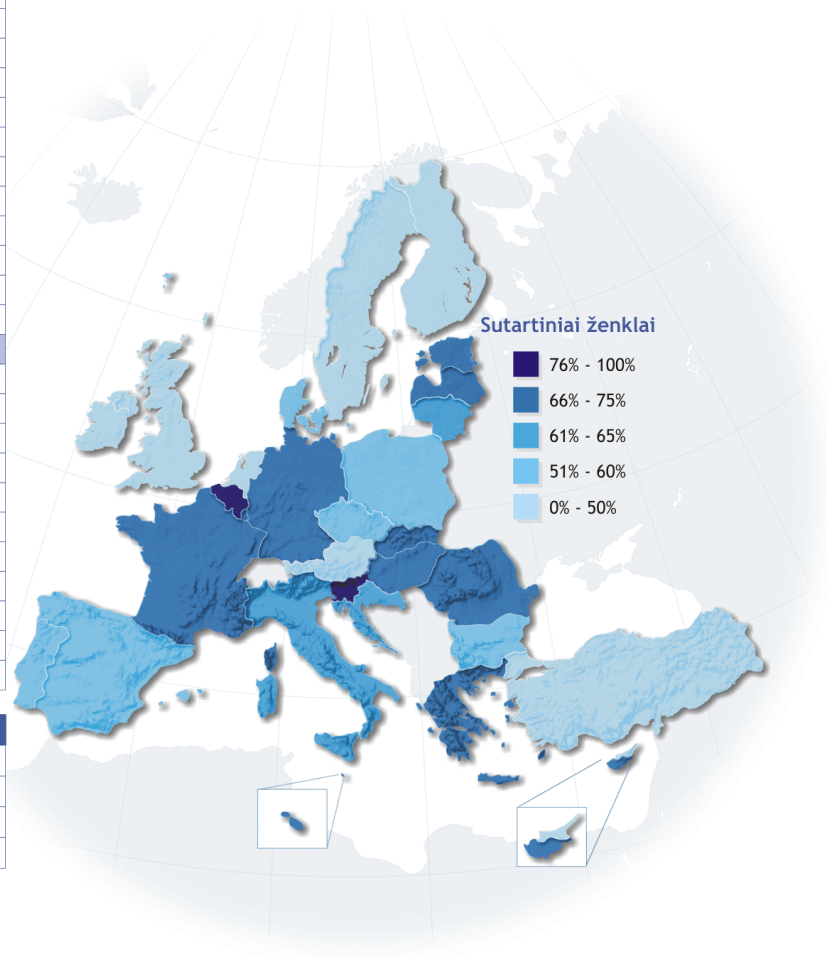
Klausimas: QA38. Kuris iš šių dviejų teiginių geriausiai atspindi Jūsų požiūrį?

Atsakymai: Europos Konstitucija reikalinga geram Europos institucijų darbui užtikrinti

Šalies rezultatai		
	Slovėnija	81%
	Belgija	80%
	Kipras*	73%
	Vokietija	72%
	Graikija	71%
	Liuksemburgas	69%
	Slovakija	69%
	Vengrija	68%
	Prancūzija	67%
	Estija	66%
	Latvija	66%
	Malta	66%
	Italija	65%
	Lietuva	65%
	Europos Sąjunga (25)	61%
	Ispanija	57%
	Lenkija	57%
	Portugalija	56%
	Čekija	55%
	Danija	53%
	Airija	49%
	Švedija	49%
	Olandija	48%
	Austrija	48%
	Suomija	46%
	Jungtinė Karalystė	43%

\* CY(tcc) = 46%

Kitos valstybės		
	Rumunija	67%
	Kroatija	64%
	Bulgarija	58%
	Turkija	50%



### 3.5. Europos Sąjungos pasiekimai

Europiečiai labiausiai naudingą ES pasiekimu mano esant galimybę laisvai keliauti be patikrinimų pasienyje: šį aspektą naudingą mano esant 59 procentai ES gyventojų (žr. 16 lentelę). Lietuviai, visų pirma, mini didesnę prekių iš kitų ES šalių įvairovę (76 procentai; ES vidurkis – 52 proc.). Toliau Lietuvos gyventojai mini galimybę dirbti ir mokytis kitose ES šalyse bei galimybę laisvai keliauti.

Lietuvos gyventojai mato daugiau asmeninės naudos iš narystės ES nei vidutinis europietis. Ypač didelis skirtumas palyginti su kitais ES piliečiais suvokiant teisės kreiptis į ES Teisingumo Teismą naudą: trūkstant teisingumo jausmo savoje valstybėje, jo ieškoma Europoje. Tik eurą mažesnis procentas lietuvių supranta kaip asmeniškai naudingą ES pasiekimą.

<b>16 lentelė. Europos Sąjungos pasiekimų nauda</b>						
	<b>Lietuva</b>			<b>ES - 25</b>		
	<i>Naudinga</i>	<i>Nenaudinga</i>	<i>N/N</i>	<i>Naudinga</i>	<i>Nenaudinga</i>	<i>N/N</i>
Bendroji valiuta euras	32%	54%	14%	34%	61%	5%
Didesnė prekių iš kitų ES šalių įvairovė	76%	20%	5%	52%	42%	6%
ES piliečio teisės	60%	29%	11%	36%	52%	12%
Jokių / mažiau patikrinimų pasienyje keliaujant	64%	26%	10%	59%	34%	7%
Darbas ar mokymasis kitoje ES šalyje	65%	27%	8%	38%	54%	8%
Vartotojų teisės	59%	25%	16%	37%	50%	13%
Teisė kreiptis į ES Teisingumo Teismą	58%	29%	13%	31%	56%	13%

*KLAUSIMAS: Prašau pasakyti, ar Jums buvo naudingas kiekvienas iš šių Europos Sąjungos pasiekimų, ar nebuvo?*

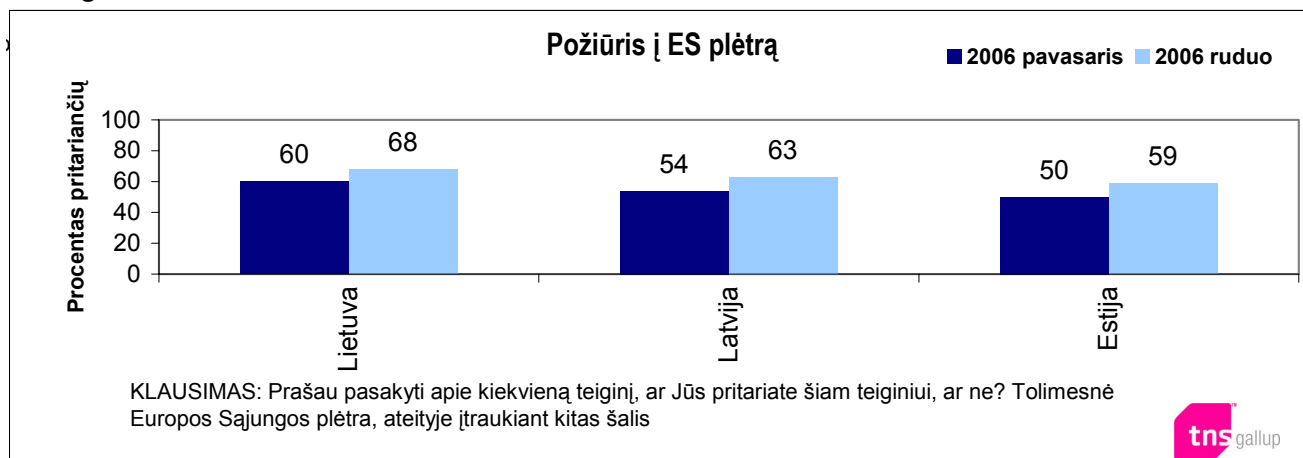
Visi pasiekimai, išskyrus didesnę prekių iš kitų ES šalių įvairovę bei teisę kreiptis į ES Teisingumo teismą dažniau atrodo naudingesni jaunesniems, gyvenantiems dideliuose miestuose respondentams. Kitaip tariant, tiems žmonėms, kurie šiais pasiekimais daugiausiai ir naudojami.

## 4. Europos Sąjungos plėtra

### 4.1. Požiūris į Europos Sąjungos plėtrą

Lietuvos gyventojai yra vieni palankiausiai Europos Sąjungoje nusiteikusių tolesnės plėtros atžvilgiu: 68 procentai apklaustųjų palaiko naujų šalių priėmimą į ES. Už Lietuvos gyventojus palankiau plėtros atžvilgiu nusiteikę tik Lenkijos, Slovėnijos, Graikijos ir Slovakijos gyventojai. Visos ES gyventojų vidurkis – tik 46 procentai. Šis rodiklis beveik nepakitęs palyginti su ankstesniais tyrimais. Dauguma senųjų ES narių gyventojai į tolesnę plėtrą vis dar žiūri ganėtinai skeptiškai. Lietuvoje, kaip ir mūsų kaimyninėse šalyse, palaikančiųjų plėtrą padaugėjo palyginti su 2006 m. pavasario tyrimu (žr. 15 diagrama).

15 diagrama

































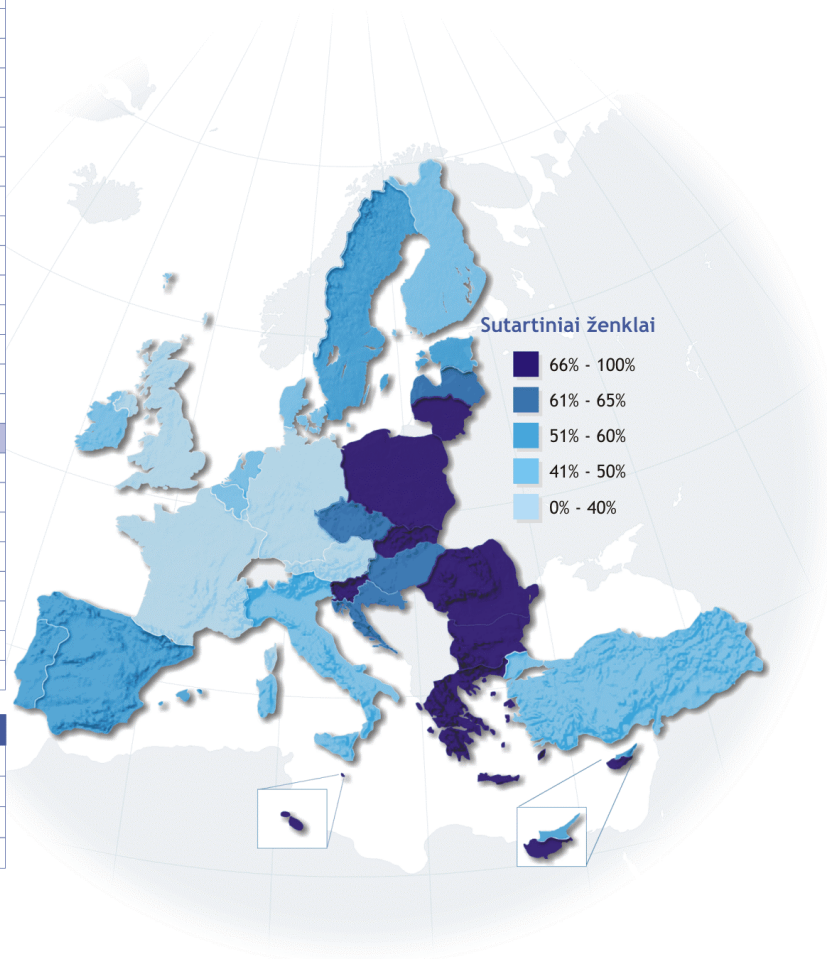
Palankiausiai plėtros atžvilgiu yra nusiteikę jaunesnio amžiaus respondentai (žr. 17 lentelę). Kitos demografinės grupės nesiskiria nuo bendro vidurkio.

Klausimas: QA25.4. Prašau pasakyti apie kiekvieną teiginį, ar Jūs pritariate šiam teiginiui ar ne?

Parinktis: Tolimesnė Europos Sąjungos plėtra, ateityje įtraukiant kitas šalis

Atsakymai: Už

Šalies rezultatai		
	Lenkija	76%
	Slovėnija	74%
	Graikija	71%
	Slovakija	69%
	Lietuva	68%
	Kipras*	66%
	Malta	66%
	Čekija	65%
	Vengrija	65%
	Latvija	63%
	Estija	59%
	Portugalija	54%
	Švedija	53%
	Ispanija	51%
	Danija	48%
	Airija	48%
	Italija	47%
	Europos Sąjunga (25)	46%
	Belgija	46%
	Olandija	45%
	Suomija	43%
	Jungtinė Karalystė	36%
	Prancūzija	34%
	Liuksemburgas	32%
	Austrija	31%
	Vokietija	30%
* CY(tcc) = 54%		
Kitos valstybės		
	Rumunija	68%
	Bulgarija	67%
	Kroatija	64%
	Turkija	50%



**17 lentelė. Nuostatos dėl Europos Sąjungos plėtros.  
Lentelėje pateikiami palankiai nusiteikusiųjų procentai**

	Lietuva	ES - 25
Vyrai	69%	48%
Moterys	66%	44%
15-24	82%	58%
25-39	67%	51%
40-54	71%	45%
55+	57%	38%
Kaimiškos vietovės	69%	43%
Maži ir vidutiniai miesteliai	66%	45%
Dideli miestai	68%	51%

*KLAUSIMAS: Prašau pasakyti apie kiekvieną teiginį, ar Jūs pritariate šiam teiginiui ar ne? Tolimesnė Europos Sąjungos plėtra, ateityje įtraukiant kitas šalis*

Lietuviai taip pat labiau kaip naujoms ES narėms simpatizuoja visoms galimoms kandidatėms. Lietuviai palankiausiai žiūri į ekonomiškai stiprių šalių – Šveicarijos, Norvegijos, Islandijos – priėmimą. Lietuvių vertinimai labai panašūs į ES vidurkį, išsiskiria tik Islandijos vertinimas. **Kur kas labiau teigiamos nei ES vidurkis lietuvių nuostatos Rytų šalių atžvilgiu:** žymiai daugiau lietuvių neprieštarautų, jei į ES įstotų Ukraina (skirtumas tarp lietuvių vertinimo ir ES vidurkio – 30 p.p.), Bulgarija (skirtumas – 24 p.p.) ar Rumunija (skirtumas – 18 p.p.). Tik 3 šalys – Serbija, Albanija ir Turkija – negavo daugiau nei pusės Lietuvos gyventojų paramos jų narystei ES (žr. 18 lentelę).

**18 lentelė. Nuostatos dėl Europos Sąjungos plėtros**

	Lietuva	ES - 25
Šveicarija	82%	78%
Norvegija	80%	78%
Bosnija ir Hercegovina	51%	39%
Kroatija	62%	50%
Buvusios Jugoslavijos Respublika Makedonija	54%	40%

Serbija	49%	37%
Juodkalnija	51%	40%
Islandija	78%	69%
Albanija	46%	32%
Bulgarija	70%	46%
Rumunija	59%	41%
Ukraina	71%	41%
Turkija	35%	28%

*KLAUSIMAS: Ar Jūs būtumėte palankiai, ar priešišškai nusiteikęs (-usi), kad šios šalys ateityje taptų Europos Sąjungos dalimi?*

## 4.2. Turkija kaip būsima Europos Sąjungos narė

Lietuvos gyventojų nuostatos į Turkijos narystę yra labai panašios į visos ES gyventojų nuostatų vidurkį. 35 procentai apklaustųjų remia Turkijos narystę Europos Sąjungoje (ES vidurkis – 28 procentai). Pagrindiniai reikalavimai Turkijai norint tapti ES nare – pagarba žmogaus teisėms bei žymus ekonomikos būklės gerėjimas. Ir nors dauguma apklaustųjų pritaria, kad Turkija geografiškai priklauso Europai, kartu bijomasi, kad kultūriniai skirtumai yra pernelyg dideli, kad ši šalis galėtų sėkmingai įsilieti į ES. Taip pat visoje Europoje ir Lietuvoje bijomasi, kad Turkijos narystė ES gali sukelti didelę imigracijos bangą.

Taigi, europiečiai turi daug abejonių dėl šios šalies galimos narystės Europos Sąjungoje, todėl Turkijos stojimo procesas bus tikrai komplikuoatas ir visuomenės nuomonės požiūriu.

<b>19 lentelė. Turkijos įvaizdis</b>						
	<b>Lietuva</b>			<b>ES - 25</b>		
	<i>Sutinku</i>	<i>Nesutinku</i>	<i>N/N</i>	<i>Sutinku</i>	<i>Nesutinku</i>	<i>N/N</i>
Turkija iš dalies priklauso Europai geografiniu atžvilgiu	54%	23%	23%	56%	32%	12%
Turkija iš dalies priklauso Europai	41%	29%	30%	40%	44%	16%

istoriniu atžvilgiu						
Turkijos įstojimas į Europos Sąjungą sustiprintų saugumą šiame regione	34%	40%	26%	33%	51%	16%
Kultūriniai skirtumai tarp Turkijos ir Europos Sąjungos šalių narių yra per daug dideli, kad jai būtų leista prisijungti prie ES	22%	23%	61%	27%	13%	22%
Turkijos įstojimas padėtų atjauninti senėjančius Europos gyventojus	22%	50%	27%	29%	50%	21%
Turkijos įstojimas galėtų sukelti didesnės imigravimo galimybės į labiau išsivysčiusias Europos Sąjungos šalis riziką	55%	19%	25%	66%	20%	14%
Kad įstotų į Europos Sąjungą po maždaug dešimties metų, Turkija turės sistemingai gerbti žmogaus teises	75%	7%	18%	85%	6%	9%
Kad įstotų į Europos Sąjungą po maždaug dešimties metų, Turkija turės žymiai pagerinti savo ekonomikos būklę	72%	7%	20%	77%	9%	14%

## 5. Europos piliečių vertybės

Nors Lietuvos gyventojų nuostatos įvairiais klausimais savo pritarimo toms nuostatomis eiliškumu beveik visiškai sutampa su vidutinio europiečio nuostatomis, vis tik kai kurios iš jų Lietuvoje yra išreikštos stipriau arba mažiau nei vidutiniškai ES. Tiek Lietuvos, tiek ir ES gyventojai labai pritaria teiginiui, kad šiais laikais yra per daug tolerancijos, ir nusikaltėliai turėtų būti baudžiami griežčiau (žr. 20 lentelę). Su šiuo teiginiu sutinka vidutiniškai 85 procentai ES gyventojų ir netgi mažiausiai pritariančioje šalyje – Danijoje – šią nuostatą palaiko 71 procentas gyventojų.

Lietuvos gyventojai žymiai labiau nei vidutinis europietis pritaria nuostatai, kad laisva konkurencija yra ekonominės gerovės garantija. **Atrodo, kad laisvos rinkos idėjos jau galutinai prigijo lietuvių sąmonėje ir idėja apie kokį nors ekonomikos reguliavimą yra visiškai svetima.** Skeptiškiausi laisvos konkurencijos atžvilgiu yra prancūzai, ispanai ir portugalai. Tiesa, tiek lietuvių, tiek ir europiečių vertybės yra šiek tiek nenuoseklios, nes du trečdaliai jų taip pat sutinka, kad reikia daugiau lygybės ir teisingumo, net jei tai reikštų mažiau laisvės individui.

Baltijos šalys visoje Europos Sąjungoje turi mažiausiai priekaištų dėl valstybės per didelio vaidmens jų gyvenime. **Lietuvoje tik 42 procentai mano, kad valstybė per daug kišasi į jų gyvenimą, ES vidurkis – 62 procentai.** Gerokai mažiau Lietuvos gyventojų nei ES vidurkis sutinka ir su teiginiu, kad laisvalaikis turėtų būti svarbesnis už darbą. Labiausiai šį teiginį palaiko Kipro (68 proc.), Estijos (67 proc.), Graikijos (67 proc.) ir Ispanijos (66 proc.) gyventojai, mažiausiai – Vokietijos (27 proc.) gyventojai.

Gerokai mažiau nei vidutiniškai ES Lietuvos gyventojų palaiko homoseksualių santuokų ir kanapių asmeniniam vartojimui auginimo legalizavimą. Kaip ir būtų galima tikėtis, tolerantiškiausi šiuo požiūriu Europoje yra Olandijos gyventojai (82 procentai palaiko homoseksualių santuokų, o 49 procentai – kanapių auginimo legalizavimą).



20 lentelė. Asmeninės nuostatos						
	Lietuva			ES - 25		
	<i>Sutinku</i>	<i>Nesutinku</i>	<i>N/N</i>	<i>Sutinku</i>	<i>Nesutinku</i>	<i>N/N</i>
Mūsų laikais yra per daug tolerancijos. Nusikaltėliai turėtų būti griežčiau baudžiami.	87%	10%	3%	85%	12%	3%
Laisva konkurencija yra geriausia ekonominės gerovės garantija	80%	8%	12%	64%	24%	12%
Mums reikia daugiau lygybės ir teisingumo, net jei tai reikštų mažiau laisvės individui	65%	27%	9%	64%	30%	6%
Valstybė per daug kišasi į mūsų gyvenimą	42%	52%	6%	63%	33%	5%
Religijos vieta mūsų visuomenėje yra per daug svarbi	41%	52%	7%	46%	48%	6%
Laisvalaikis turėtų būti svarbesnis nei darbas	35%	61%	4%	48%	45%	7%
Imigrantai daug duoda Lietuvai	20%	69%	11%	40%	52%	8%
Homoseksualių santuokų leidimas visoje Europoje	17%	77%	7%	44%	49%	7%
Kanapių asmeniniam naudojimui legalizavimas visoje Europoje	16%	78%	7%	26%	68%	6%
Leidimas homoseksualioms poroms įsivaikinti vaiką visoje Europoje	12%	82%	6%	32%	61%	7%

KLAUSIMAS: Prašau pasakyti, ar su kiekvienu iš šių teiginių Jūs...?

Lietuvoje jaunesnio amžiaus respondentai dažniau linkę palankiai žiūrėti į homoseksualias santuokas bei leidimą tokioms poroms įsivaikinti vaikus. 25-54m. amžiaus respondentai, gyvenantys mažuose ar vidutiniuose miestuose dažniau mano, jog valstybė per daug kišasi į žmonių gyvenimą, pritaria laisvai konkurencijai bei teikia didesnę svarbą laisvalaikiui negu darbui.

Klausimas: QA47.8. Prašau pasakyti, ar su kiekvienu iš šių teiginių Jūs...?

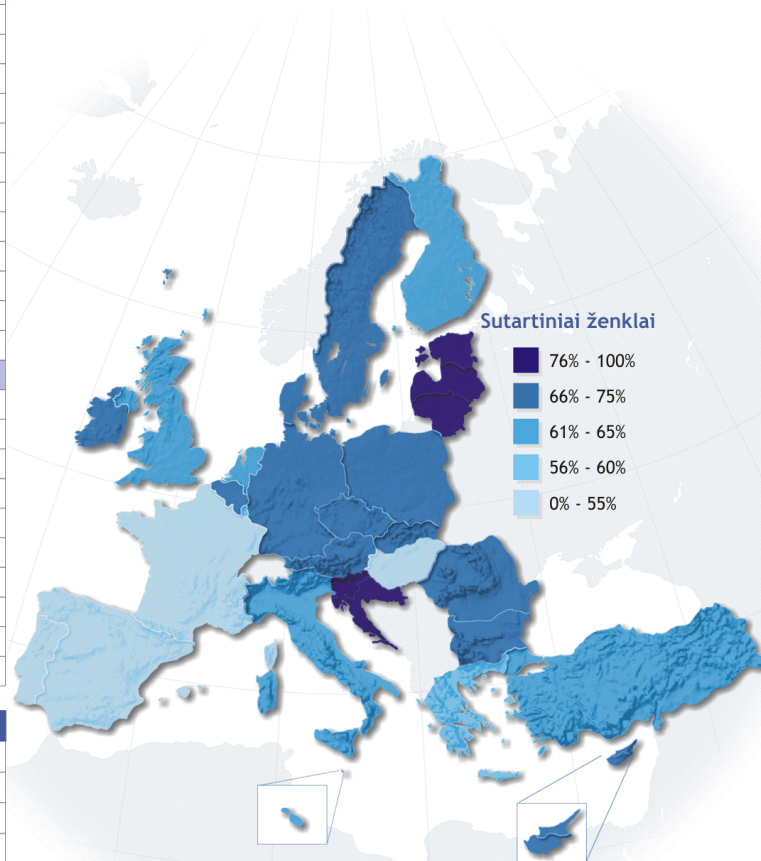
Parinktis: Laisva konkurencija yra geriausia ekonominės gerovės garantija

Atsakymai: Visiškai sutinkate + Greičiau sutinkate

Šalies rezultatai		
	Lietuva	80%
	Slovėnija	80%
	Estija	79%
	Latvija	79%
	Vokietija	74%
	Lenkija	74%
	Slovakija	73%
	Švedija	72%
	Danija	71%
	Austrija	71%
	Belgija	70%
	Airija	70%
	Kipras*	69%
	Čekija	67%
	Malta	65%
	Europos Sąjunga (25)	64%
	Italija	64%
	Suomija	64%
	Jungtinė Karalystė	64%
	Olandija	61%
	Graikija	57%
	Liuksemburgas	57%
	Vengrija	55%
	Prancūzija	52%
	Ispanija	46%
	Portugalija	46%

\* CY(tcc) = 67%

Kitos valstybės		
	Kroatija	79%
	Rumunija	73%
	Bulgarija	68%
	Turkija	63%





























Klausimas: QA47.13. Prašau pasakyti, ar su kiekvienu iš šių teiginių Jūs...?

Parinktis: Laisvalaikis turėtų būti svarbesnis, nei darbas

Atsakymai: Visiškai sutinkate + Greičiau sutinkate

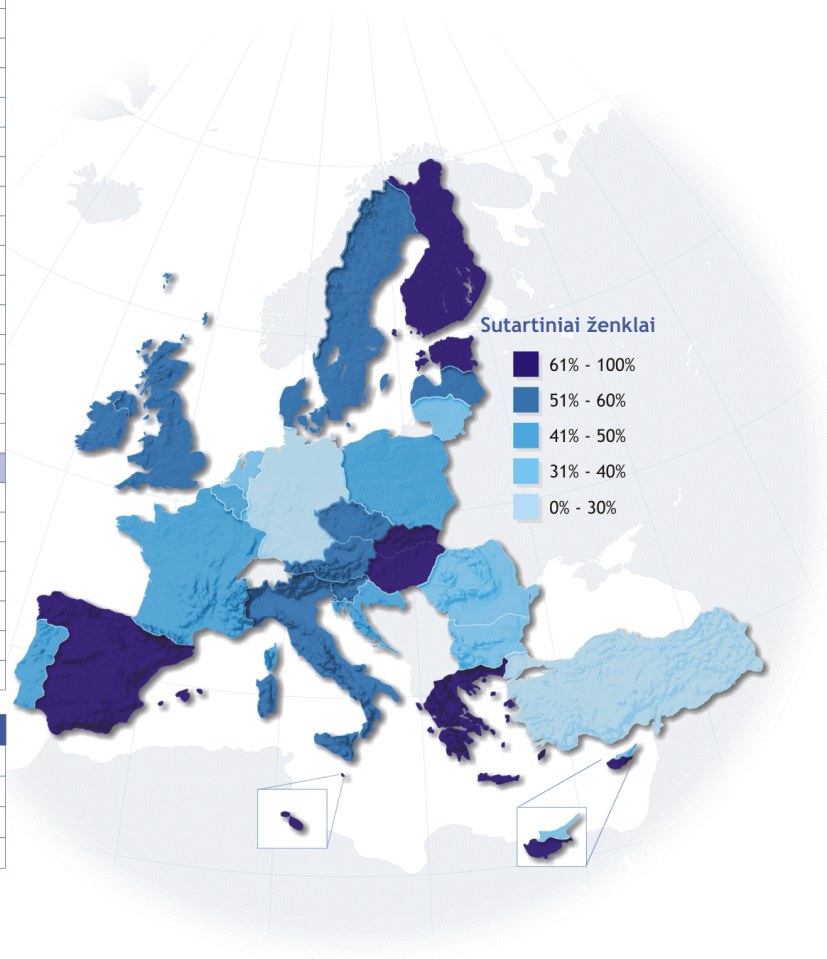
#### Šalies rezultatai

	Kipras*	68%
	Graikija	67%
	Estija	67%
	Ispanija	66%
	Vengrija	64%
	Malta	63%
	Slovakija	62%
	Suomija	61%
	Slovėnija	59%
	Airija	58%
	Jungtinė Karalystė	58%
	Čekija	58%
	Švedija	55%
	Italija	53%
	Latvija	52%
	Danija	51%
	Austrija	51%
	Belgija	50%
	Europos Sąjunga (25)	48%
	Lenkija	46%
	Portugalija	43%
	Prancūzija	42%
	Olandija	40%
	Lietuva	35%
	Liuksemburgas	32%
	Vokietija	27%

\* CY(tcc) = 37%

#### Kitos valstybės



























	Kroatija	48%
	Bulgarija	34%
	Rumunija	33%
	Turkija	19%







Klausimas: QA47.11. Prašau pasakyti, ar su kiekvienu iš šių teiginių Jūs...?

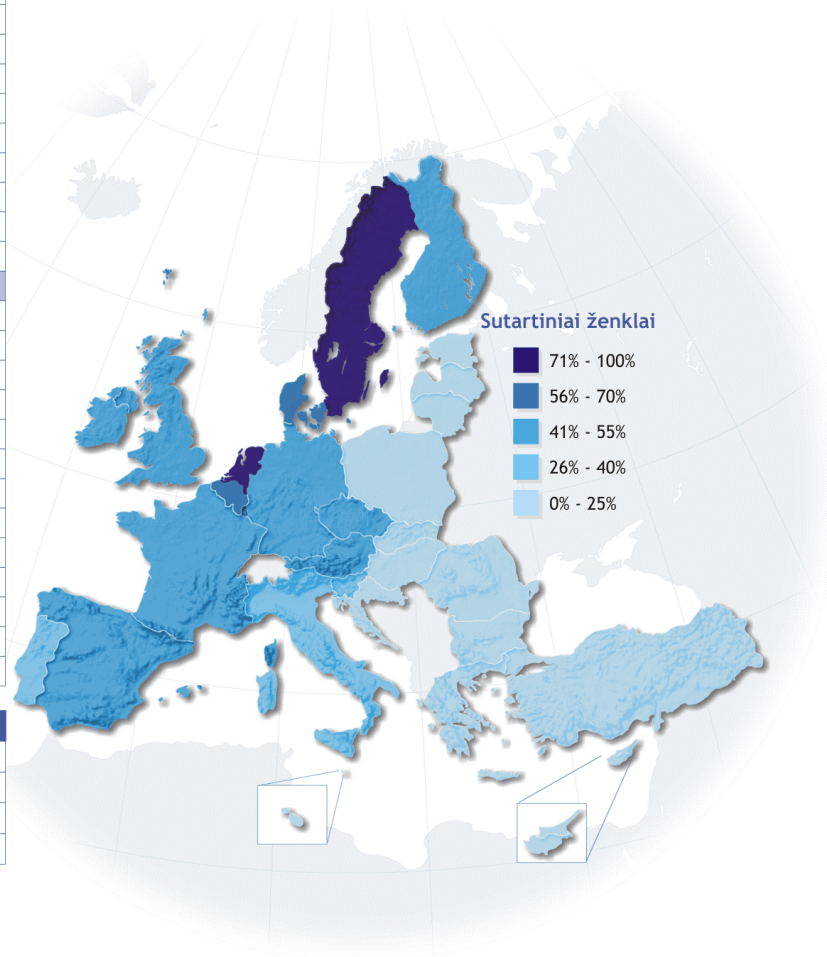
Parinktis: Homoseksualių santuokų leidimas visoje Europoje

Atsakymai: Visiškai sutinkate + Greičiau sutinkate

Šalies rezultatai		
	Olandija	82%
	Švedija	71%
	Danija	69%
	Belgija	62%
	Liuksemburgas	58%
	Ispanija	55%
	Vokietija	52%
	Čekija	52%
	Austrija	50%
	Prancūzija	48%
	Suomija	46%
	Jungtinė Karalystė	46%
	Europos Sąjunga (25)	44%
	Airija	41%
	Slovėnija	32%
	Italija	31%
	Portugalija	29%
	Estija	21%
	Slovakija	19%
	Vengrija	18%
	Malta	18%
	Lenkija	18%
	Graikija	16%
	Lietuva	16%
	Kipras*	14%
	Latvija	13%

\* CY(tcc) = 14%

Kitos valstybės		
	Kroatija	16%
	Bulgarija	15%
	Turkija	14%
	Rumunija	11%



## 6. Tapatumas su savo šalimi bei Europa

Lietuvos gyventojai taip pat dažnai kaip ir vidutinis europietis save tapatina su Europa. Pusė apklaustųjų teigia, kad jie bent kartais apie save galvoja kaip apie europietį. Dažniausiai apie save kaip europiečius galvoja Liuksemburgo (33 procentai taip mano dažnai), Maltos (29 proc.) ir Graikijos (27 proc.) gyventojai. Daugiausiai niekada taip negalvojančių yra Didžiojoje Britanijoje (67 proc.) ir Slovėnijoje (50 proc.).

24 lentelė. Savęs matymas europiečiu/-e		
	Lietuva	ES - 25
Dažnai	15%	16%
Kartais	38%	38%
Niekada	46%	43%
N/N	1%	2%

*Klausimas: Ar kartais pagalvojate apie save ne tik kaip apie lietuvį/lietuvę, bet ir europietį/europietę? Ar tai nutinka dažnai, kartais ar niekada?*

Tačiau gerokai daugiau Lietuvos gyventojų didžiuojasi tuo, kad yra lietuviai nei tuo, kad yra europiečiai. Tas pats pasakytina ir apie vidutinį Europos gyventoją. Labiausiai būdami europiečiais didžiuojasi slovėnai (80 proc.) ir lenkai (75 proc.), mažiausiai – vėlgai britai (33 proc.) ir lietuviai.

25 lentelė. Ar Jūs didžiuojatės, būdamas...						
	Lietuva			ES - 25		
	Didžiuojusi	Nesididžiuoju	N/N	Didžiuojusi	Nesididžiuoju	N/N
Lietuvis	80%	18%	1%	85%	13%	2%
Europietis	49%	29%	3%	59%	19%	5%

*Klausimas: Ar Jūs labai didžiuojatės, didžiuojatės, nesididžiuojate ar visiškai nesididžiuojate tuo, kad esate...*

## Priedas Nr. 1. Techninė informacija

### TECHNICAL SPECIFICATIONS

**Between the 6<sup>th</sup> of September and the 10<sup>th</sup> of October 2006, TNS Opinion & Social, a consortium created between Taylor Nelson Sofres and EOS Gallup Europe, carried out wave 66.1 of the EUROBAROMETER, on request of the EUROPEAN COMMISSION, Directorate General Communication, "Public Opinion and Media Monitoring".**

The EUROBAROMETER "Standard" is part of wave 66.1 and covers the population of the respective nationalities of the European Union Member States, resident in each of the Member States and aged 15 years and over. The EUROBAROMETER "Standard" has also been conducted in the two acceding countries (Bulgaria and Romania) and in the two candidate countries (Croatia and Turkey) and in the Turkish Cypriot Community. In these countries, the survey covers the national population of citizens of the respective nationalities and the population of citizens of all the European Union Member States that are residents in those countries and have a sufficient command of one of the respective national language(s) to answer the questionnaire. The basic sample design applied in all states is a multi-stage, random (probability) one. In each country, a number of sampling points was drawn with probability proportional to population size (for a total coverage of the country) and to population density.

In order to do so, the sampling points were drawn systematically from each of the "administrative regional units", after stratification by individual unit and type of area. They thus represent the whole territory of the countries surveyed according to the EUROSTAT NUTS II (or equivalent) and according to the distribution of the resident population of the respective nationalities in terms of metropolitan, urban and rural areas. In each of the selected sampling points, a starting address was drawn, at random. Further addresses (every Nth address) were selected by standard "random route" procedures, from the initial address. In each household, the respondent was drawn, at random (following the "closest birthday rule"). All interviews were conducted face-to-face in people's homes and in the appropriate national language. As far as the data capture is concerned, CAPI (*Computer Assisted Personal Interview*) was used in those countries where this technique was available.

ABBREVIATIONS	COUNTRIES	INSTITUTES	N° INTERVIEWS	FIELDWORK	DATES	POPULATION 15+
BE	Belgium	TNS Dimarso	1.003	6/09/2006	1/10/2006	8.650.994
CZ	Czech Rep.	TNS Aisa	1.091	7/09/2006	26/09/2006	8.571.710
DK	Denmark	TNS Gallup DK	1.003	9/09/2006	10/10/2006	4.411.580
DE	Germany	TNS Infratest	1.525	8/09/2006	4/10/2006	64.361.608
EE	Estonia	Emor	1.000	8/09/2006	2/10/2006	887.094
EL	Greece	TNS ICAP	1.000	6/09/2006	3/10/2006	8.693.566
ES	Spain	TNS Demoscopia	1.003	6/09/2006	5/10/2006	37.024.972
FR	France	TNS Sofres	1.007	6/09/2006	30/09/2006	44.010.619
IE	Ireland	TNS MRBI	1.000	6/09/2006	10/10/2006	3.089.775
IT	Italy	TNS Abacus	1.006	7/09/2006	5/10/2006	48.892.559
CY	Rep. of Cyprus	Synovate	503	6/09/2006	1/10/2006	596.752
CY(tcc)	Turkish Cypriot Comm.	KADEM	500	7/09/2006	30/09/2006	157.101
LV	Latvia	TNS Latvia	1.015	8/09/2006	9/10/2006	1.418.596
LT	Lithuania	TNS Gallup Lithuania	1.000	6/09/2006	2/10/2006	2.803.661
LU	Luxembourg	TNS ILReS	500	6/09/2006	4/10/2006	374.097
HU	Hungary	TNS Hungary	1.005	6/09/2006	25/09/2006	8.503.379
MT	Malta	MISCO	500	7/09/2006	4/10/2006	321.114
NL	Netherlands	TNS NIPO	1.018	6/09/2006	5/10/2006	13.030.000
AT	Austria	Österreichisches Gallup-Institut	1.016	6/09/2006	5/10/2006	6.848.736
PL	Poland	TNS OBOP	1.000	9/09/2006	4/10/2006	31.967.880
PT	Portugal	TNS EUROTESTE	995	6/09/2006	2/10/2006	8.080.915
SI	Slovenia	RM PLUS	1.031	6/09/2006	5/10/2006	1.720.137
SK	Slovakia	TNS AISA SK	1.023	13/09/2006	26/09/2006	4.316.438
FI	Finland	TNS Gallup Oy	1.000	7/09/2006	4/10/2006	4.348.676
SE	Sweden	TNS GALLUP	1.013	7/09/2006	2/10/2006	7.486.976
UK	United Kingdom	TNS UK	1.308	6/09/2006	7/10/2006	47.685.578
BG	Bulgaria	TNS BBSS	1.035	6/09/2006	20/09/2006	6.671.699
RO	Romania	TNS CSOP	1.047	7/09/2006	29/09/2006	18.173.179
HR	Croatia	Puls	1000	7/09/2006	27/09/2006	3.722.800
TR	Turkey	TNS PIAR	1005	6/09/2006	4/10/2006	47.583.830
TOTAL			29.152	6/09/2006	10/10/2006	444.406.021



For each country a comparison between the sample and the universe was carried out. The Universe description was derived from Eurostat population data or from national statistics offices. For all countries surveyed, a national weighting procedure, using marginal and intercellular weighting, was carried out based on this Universe description. In all countries, gender, age, region and size of locality were introduced in the iteration procedure. For international weighting (i.e. EU averages), TNS Opinion & Social applies the official population figures as provided by EUROSTAT or national statistic offices. The total population figures for input in this post-weighting procedure are listed above.

Readers are reminded that survey results are estimations, the accuracy of which, everything being equal, rests upon the sample size and upon the observed percentage. With samples of about 1,000 interviews, the real percentages vary within the following confidence limits:

<b>Observed percentages</b>	10% or 90%	20% or 80%	30% or 70%	40% or 60%	50%
<b>Confidence limits</b>	± 1.9 points	± 2.5 points	± 2.7 points	± 3.0 points	± 3.1 points



## Priedas Nr. 2. Klausimynas

QA1	Ar dažnai Jūs kalbate apie politiką, kai susitinkate su draugais?					
					(150)	
	Dažnai				1	
	Kartais				2	
	Niekada				3	
	N/N				4	
EB65.2 QA1						
QA2	Ar turėdamas (a) tvirtą nuomonę kokių nors klausimu, Jūs stengiatės įtikinti savo draugus, gimines ar bendradarbius savo nuomonės teisingumu? Ar jūs tai darote ...?					
	(SKAITYTI)				(151)	
	Dažnai				1	
	Kartais				2	
	Retai				3	
	Niekada				4	
	N/N				5	
EB65.2 QA2						
QA3	Apskritai Jūs esate labai patenkinta(s), labiau patenkinta(s), labiau nepatenkinta(s) ar visiškai nepatenkinta(s) gyvenimu, kurį dabar gyvenate?					
	(SKAITYTI)				(152)	
	Labai patenkinta(s)				1	
	Labiau patenkinta(s)				2	
	Labiau nepatenkinta(s)				3	
	Visiškai nepatenkinta(s)				4	
	N/N				5	
EB65.2 QA3						
QA4	Kokius lūkesčius Jūs siejate su artimiausiais 12 mėnesių: ar artimiausi 12 mėnesių, Jūsų manymu, bus geresni, blogesni ar tokie pat, kalbant apie ...?					
	(SKAITYTI)	Geresni	Blogesni	Tokie patys	N/N	
(153)	1	Jūsų gyvenimą bendrai	1	2	3	4
(154)	2	Ekonominę padėtį Lietuvoje	1	2	3	4
(155)	3	Jūsų šeimos finansinę padėtį	1	2	3	4
(156)	4	Isidarinimo galimybes Lietuvoje	1	2	3	4
(157)	5	Jūsų asmenines galimybes rasti darbą	1	2	3	4
EB65.2 QA4						
QA5	Bendrai kalbant, ar, Jūsų manymu, šiuo metu reikalai krypsta į gerąją pusę, ar į blogąją pusę...?					
	(VIENAS ATSAKYMAS EILUTĖJE)					
	(SKAITYTI)	Reikalai krypsta į gerąją pusę	Reikalai krypsta į blogąją pusę	Nei taip, nei ne (NESKAITYTI)	N/N	
(158)	1	Lietuvoje	1	2	3	4
(159)	2	Europos Sąjungoje	1	2	3	4

EB65.1 QA14

QA6: NEKLAUSTI PUNKTŲ 5, 11 ir 12 KIPRE (TURKIJOS KIPRIEČIŲ BENDRUOMENĖJE)

QA6 Prašau pasakyti apie kiekvieną iš šių institucijų, ar Jūs linkęs/usi ja pasitikėti, ar linkęs/usi nepasitikėti?

	(SKAITYTI)	Linkęs pasitikėti	Linkęs nepasitikėti	N/N
(160)	1 Spauda	1	2	3
(161)	2 Radiju	1	2	3
(162)	3 Televizija	1	2	3
(163)	4 Internetu	1	2	3
(164)	5 Teisingumu / Lietuvos teisėsaugos sistema	1	2	3
(165)	6 Policija	1	2	3
(166)	7 Kariuomenė	1	2	3
(167)	8 Religinėmis institucijomis	1	2	3
(168)	9 Profsajungomis	1	2	3
(169)	10 Politinėmis partijomis	1	2	3
(170)	11 Lietuvos Vyriausybė	1	2	3
(171)	12 Lietuvos Respublikos Seimu	1	2	3
(172)	13 Europos Sąjunga	1	2	3
(173)	14 Jungtinėmis Tautomis	1	2	3
(174)	15 Vartotojų asociacijomis	1	2	3

EB65.2 QA10 (punktai 5, 11-14) - EB64.2 QA7 (punktai 1-3, 6-10)

NEKLAUSTI KLAUSIMŲ NUO QA7a IKI QA9a BG, RO, TR, HR IR CY (TCC) - ŠIOSE ŠALYSE KLAUSTI QA7b

QA7a Bendrai kalbant, ar jūsų manymu, narystė Europos Sąjungoje Lietuvai yra ...?

(SKAITYTI)

	(175)
Teigiamas dalykas	1
Neigiamas dalykas	2
Nei taip, nei ne	3
N/N	4

EB65.2 QA11a

QA8a Atsižvelgiant į visas aplinkybes, ar, Jūsų manymu, narystė Europos Sąjungoje Lietuvai yra naudinga ar ne?

	(176)
Taip, naudinga	1
Ne, nenaudinga	2
N/N	3

EB65.2 QA12a

QA9a	Dėl Lietuvos narystės Europos Sąjungoje privalumų ir trūkumų žmonių nuomonės skiriasi. Aš perskaitysiu keletą sričių ir norėčiau, kad pasakytumėte ar kiekvienai iš jų Lietuvos narystė Europos Sąjungoje turi labai gerą, gana gerą, gana blogą ar labai blogą poveikį?
------	--

(RODYTI KORTELĘ - SKAITYTI - VIENAS ATSAKYMAS EILUTĖJE)

	(SKAITYTI)	Labai geras poveikis	Gana geras poveikis	Gana blogas poveikis	Labai blogas poveikis	N/N
--	------------	----------------------	---------------------	----------------------	-----------------------	-----

(177)	1	Mūsų šalies saugumas	1	2	3	4	5
(178)	2	Mūsų ekonomika	1	2	3	4	5
(179)	3	Mūsų gyvenimo lygis	1	2	3	4	5
(180)	4	Mūsų žemės ūkis	1	2	3	4	5
(181)	5	Mūsų įtaka pasaulyje	1	2	3	4	5
(182)	6	Užimtumas mūsų šalyje	1	2	3	4	5

EB64.2 QA10a KRYPTIS PAKEISTA

KLAUSIMUS NUO QA7b IKI QA9b KLAUSTI TIK BG, RO, TR, HR IR CY (TCC) - KITŲ KLAUSTI QA10

KLAUSTI VISŲ

QA10	Bendrai kalbant, Europos Sąjunga Jums sukuria labai teigiamą, greičiau teigiamą, neutralų, greičiau neigiamą ar labai neigiamą įvaizdį?
------	---

	(191)
Labai teigiamą	1
Gana teigiamą	2
Neutralų	3
Gana neigiamą	4
Labai neigiamą	5
N/N	6

EB65.2 QA13

QA11	Jūs esate už ar prieš ėimą link Europos politinės sąjungos?
------	---

	(192)
Už	1
Prieš	2
N/N	3

EB64.2 QA12

QA12	Prašau pasakyti apie kiekvieną teiginį, ar jūs linkęs/usi su juo sutikti, ar linkęs/-usi nesutikti?
------	---

	(SKAITYTI)	Linkęs sutikti	Linkęs nesutikti	N/N
--	------------	-------------------	---------------------	-----

(193)	1	Europos Sąjungoje atsižvelgiama į mano nuomonę	1	2	3
(194)	2	Aš suprantu, kaip veikia Europos Sąjunga	1	2	3
(195)	3	Jaučiuosi labai įsitraukęs / -usi į Europos reikalus	1	2	3

EB64.2 QA15 - EB64.2 QA16 KRYPTIS PAKEISTA (PUNKTAS 3)

QA13a	Koks, jūsų manymu, yra dabartinis Europos kūrimo greitis? Prašau pažūrėti į šiuos skaičius (RODYTI KORTELĘ SU SKALE). „1“ reiškia, kad stovi vietoje, „7“ – vyksta pilnu tempu. Pasirinkite skaičių, kuris geriausiai atitinka jūsų nuomonę apie dabartinį Europos kūrimo greitį?
-------	---

QA13b	O kuris skaičius geriausiai atitinka greitį, kurio pageidaujate jūs? (RODYTI TĄ PAČIĄ KORTELĘ SU SKALE)
-------	---

RODYTI KORTELĘ SU SKALE

	(196)	(197)
SKAITYTI	QA13a	QA13b
	DABARTINIS GREITIS	PAGEIDAUJAM AS GREITIS
Stovi vietoje	1	1
	2	2
	3	3
	4	4
	5	5
	6	6
Vyksta pilnu greičiu	7	7
N/N	8	8

EB64.2 QA17a&b

QA14	Prašau pasakyti, ar, Jūsų manymu, Jūs labai daug žinote apie Europos Sąjungą, jos politiką ir jos institucijas? Vertinimui naudokite skalę nuo 1 iki 10, kur 1 reiškia „visiškai nieko nežinau“, o 10 - „labai daug žinau“?
------	---

RODYTI KORTELĘ SU SKALE

(198-199)

VISIŠKAI NIEKO					LABAI DAUG ŽINO				
NEŽINO									
1	2	3	4	5	6	7	8	9	10

N/N

11

EB65.2 QA19

QA15 Ar Jūs ieškote informacijos apie Europos Sąjungą, jos politiką ir institucijas... ?

(RODYTI KORTELĘ - SKAITYTI - TIK VIENAS ATSAKYMAS)

(200)

Dažnai	1
Kartais	2
Retai	3
Niekada	4
N / N	5

NAUJAS

QA16 Ar Jums lengva rasti informaciją apie Europos Sąjungą, jos politiką ir institucijas?

(RODYTI KORTELĘ - SKAITYTI - TIK VIENAS ATSAKYMAS)

(201)

Labai lengva	1
Pakankamai lengva	2
Pakankamai sunku	3
Labai sunku	4
N / N	5

NAUJAS

QA17 Ar žinojote, kad Jūs turite teisę prašyti leidimo susipažinti su neskelbtais Europos Sąjungos institucijų dokumentais?

(202)

Taip	1
Ne	2

NAUJAS
--------

QA18	Ar Jūs esate girdėjęs/usi apie?
------	---------------------------------

	(SKAITYTI)	TAIP	NE	SUNKU PASAKYTI
(203)	1 Europos Parlamentą	1	2	3
(204)	2 Europos Komisiją	1	2	3
(205)	3 Europos Sąjungos Tarybą	1	2	3
(206)	4 Europos Bendrijų Teisingumo Teismą	1	2	3
(207)	5 Europos Ombudsmeną	1	2	3
(208)	6 Europos Centrinį Banką	1	2	3
(209)	7 Europos Audito Rūmus	1	2	3
(210)	8 Europos Sąjungos Regionų komitetą	1	2	3
(211)	9 Europos Sąjungos Ekonomikos ir socialinių reikalų komitetą	1	2	3

EB65.2 QA23 (1-4, 6) - EB64.2 QA26 (5, 7-9)
---

QA19	Prašau pasakyti apie kiekvieną, ar Jūs linkęs/usi ja pasitikėti, ar ne?
------	---

	(SKAITYTI)	LINKĖS PASITIKĖTI	LINKĖS NEPASITIKĖTI	N/N
(212)	1 Europos Parlamentu	1	2	3
(213)	2 Europos Komisija	1	2	3
(214)	3 Europos Sąjungos Taryba	1	2	3
(215)	4 Europos Bendrijų Teisingumo Teismu	1	2	3
(216)	5 Europos Ombudsmenu	1	2	3
(217)	6 Europos Centrinio Banku	1	2	3
(218)	7 Europos Audito Rūmais	1	2	3
(219)	8 Europos Sąjungos Regionų komitetu	1	2	3
(220)	9 Europos Sąjungos Ekonomikos ir socialinių reikalų komitetu	1	2	3

EB65.2 QA25 (ITEMS 1-4, 6) - EB64.2 QA27 (ITEMS 5, 7-9)
---

QA20	Prašau pasakyti apie kiekvieną teiginį apie Europos Sąjungą, ar jis, Jūsų manymu, yra teisingas ar klaidingas?
------	--

	(SKAITYTI)	TEISINGAS	KLAIDINGAS	N/N
(221)	1 Europos Sąjungą šiuo metu sudaro 15 valstybių narių	1	2	3
(222)	2 Europos Sąjungos Parlamento narius tiesiogiai renka Europos Sąjungos piliečiai	1	2	3
(223)	3 Kas šešis mėnesius vis kita valstybė narė perima pirmininkavimą ES	1	2	3

EB65.2 QA26 KRYPTIS PAKEISTA
------------------------------

QA21a IR QA21b KLAUSTI TIK FI GYVENTOJŲ
---

NUO QA21c IKI QA22d KLAUSTI TIK DE GYVENTOJŲ
--

KLAUSTI VISŲ
--------------

QA23	Kokios dvi svarbiausios problemos šiuo metu iškyla Lietuvai?
------	--

(RODYTI KORTELĘ – SKAITYTI - MAKSIMUM 2 ATSAKYMAI )
---

	(252-267)
Nusikalstamumas	1,
Ekonominė padėtis	2,
Kylančios kainos / infliacija	3,
Mokesčių sistema	4,
Nedarbas	5,
Terorizmas	6,
Gynyba / Užsienio politika	7,
Aprūpinimas būstu	8,
Imigracija	9,
Sveikatos apsaugos sistema	10,
Švietimo sistema	11,
Pensijos	12,
Aplinkos apsauga	13,
Klausimai, susiję su energija	14,
Kita (NESKAITYTI)	15,
N/N	16,

EB65.2 QA28a KRYPTIS PAKEISTA

QA24	Prašau pasakyti apie kiekvieną iš šių sričių, ar sprendimus šioje srityje turėtų priimti išimtinai Lietuvos valdžia, ar kartu su Europos Sąjunga?
------	---

	SKAITYTI - ROTUOTI	IŠIMTINAI LIETUVOS S VALDŽIA	KARTU SU EUROPOS S SĄJUNGA	N/N
(268)	1 Kova su nusikalstamumu	1	2	3
(269)	2 Mokesčių sistema	1	2	3
(270)	3 Kova su nedarbu	1	2	3
(271)	4 Kova su terorizmu	1	2	3
(272)	5 Krašto apsauga ir užsienio reikalai	1	2	3
(273)	6 Imigracija	1	2	3
(274)	7 Švietimo sistema	1	2	3
(275)	8 Pensijos	1	2	3
(276)	9 Aplinkos apsauga	1	2	3
(277)	10 Sveikatos ir socialinė apsauga	1	2	3
(278)	11 Žemės ūkis ir žuvininkystė	1	2	3
(279)	12 Vartotojų apsauga	1	2	3
(280)	13 Moksliniai ir technologiniai tyrimai	1	2	3
(281)	14 Parama regionams, susiduriantiems su ekonominiais sunkumais	1	2	3
(282)	15 Energetika	1	2	3
(283)	16 Konkurencija	1	2	3

EB64.2 Q31 KRYPTIS PAKEISTA

QA25	Prašau pasakyti apie kiekvieną teiginį, ar Jūs pritariate šiam teiginiui ar ne?
------	---

	(SKAITYTI - ROTUOTI)	UŽ	PRIEŠ	N/N
(284)	1 Europos Piniginė Sąjunga su vieninga valiuta Euru	1	2	3
(285)	2 Bendra Europos Sąjungos šalių narių užsienio politika kitų šalių atžvilgiu	1	2	3
(286)	3 Bendra gynybos ir saugumo politika tarp Europos Sąjungos šalių narių	1	2	3
(287)	4 Tolimesnė Europos Sąjungos plėtra, ateityje įtraukiant kitas šalis	1	2	3
(288)	5 Konstitucija Europos Sąjungai	1	2	3
(289)	6 Spartesnis Europos kūrimo tempas vienoje grupėje šalių, nei kitose šalyse	1	2	3



EB65.2 QA30

QA26 Prašau pasakyti, kurių trijų iš šių veiksmų Europos Sąjunga turėtų imtis pirmiausia?

(RODYTI KORTELĘ- SKAITYTI - NE DAUGIAU 3 ATSAKYMŲ)

(290-307)

(PADALINTAS A) Priimti naujas šalis nares	1,
(PADALINTAS B) Parengti naują ES plėtrą	2,
Tapti artimesne Europos piliečiams, pavyzdžiui, suteikiant jiems daugiau informacijos apie Europos Sąjungą, jos politiką ir institucijas	3,
Sėkmingai įvesti bendrą Europos valiutą, eurą	4,
Kovoti su skurdu ir socialine atskirtimi	5,
Saugoti aplinką	6,
Apsaugoti vartotojus ir garantuoti produktų kokybę	7,
Kovoti su nedarbu	8,
Reformuoti Europos Sąjungos institucijas ir jų veiklą	9,
(PADALINTAS A) Kovoti prieš organizuotą nusikalstamumą ir narkotikų kontrabandą	10,
(PADALINTAS B) Kovoti prieš organizuotą nusikalstamumą	11,
Itvirtinti Europos Sąjungos politinę ir diplomatinę svarbą pasaulyje	12,
Palaikyti taiką ir saugumą Europoje	13,
Užtikrinti individo teises ir pagarbą demokratijai Europoje	14,
Kovoti su terorizmu	15,
Kovoti su nelegalia imigracija	16,
Kita (NESKAITYTI)	17,
N/N	18,

EB65.2 QA31 KRYPTIS PAKEISTA

QA27 Jūsų nuomone, ar sprendimus dėl Europos gynybos politikos, turėtų priimti nacionalinės vyriausybės, NATO ar Europos Sąjunga?

(TIK VIENAS ATSAKYMAS)

(308)

Nacionalinės vyriausybės	1
NATO	2
Europos Sąjunga	3
Kita (NESKAITYTI)	4
N/N	5

EB64.2 QA35

QA28 Kam iš išvardintų, Jūsų manymu, Europos Sąjunga skiria didžiausią biudžeto dalį?

(RODYTI KORTELĘ – SKAITYTI - TIK VIENAS ATSAKYMAS)

(309)

Užimtumui ir socialinėms reikmėms	1
Žemės ūkiui	2
Moksliniams tyrimams	3
Regioninei pagalbai	4
Užsienio politikai ir paramai šalims ne Europos Sąjungos narėms	5
Administracinėms ir personalo išlaidoms, pastatytų išlaikymui	6
Kita (NESKAITYTI)	7
N/N	8

EB64.2 QA37

QA29a Ar jūsų nuomone, JAV vaidina labiau teigiamą, labiau neigiamą ar nei teigiamą nei neigiamą vaidmenį kiekvienoje iš šių sričių?

(SKAITYTI)	TEIGIAMA	NEIGIAMA	NEI VIENA, NEI KITA	N/N
------------	----------	----------	---------------------	-----

(310)	1	Taika pasaulyje	1	2	3	4
(311)	2	Kova prieš terorizmą	1	2	3	4
(312)	3	Pasaulio ekonomikos augimas	1	2	3	4
(313)	4	Kova prieš skurdą pasaulyje	1	2	3	4
(314)	5	Aplinkosauga	1	2	3	4

EB64.2 QA38a

QA29b Ar jūsų nuomone, Europos Sąjunga vaidina labiau teigiamą, labiau neigiamą ar nei teigiamą nei neigiamą vaidmenį kiekvienoje iš šių sričių?

(SKAITYTI)	TEIGIAMA	NEIGIAMA	NEI VIENA, NEI KITA	N/N
------------	----------	----------	---------------------	-----

(315)	1	Taika pasaulyje	1	2	3	4
(316)	2	Kova prieš terorizmą	1	2	3	4
(317)	3	Pasaulio ekonomikos augimas	1	2	3	4
(318)	4	Kova prieš skurdą pasaulyje	1	2	3	4
(319)	5	Aplinkosauga	1	2	3	4

EB64.2 QA38b

QA30 Ar kartais pagalvojate apie save ne tik kaip apie lietuvį/lietuvę, bet ir europietį/europietę? Ar tai nutinka dažnai, kartais ar niekada?

(TIK VIENAS ATSAKYMAS)

(320)

Dažnai	1
Kartais	2
Niekada	3
N/N	4

EB64.2 QA39

QA31 Ar Jūs labai didžiuojatės, didžiuojatės, nesididžiuojate ar visiškai nesididžiuojate tuo, kad esate ..... (pagrindinė pilietybė nurodyta pirmame klausime) pilietis / pilietė?

(VIENAS ATSAKYMAS, TAUTYBĖ, KAIP NURODYTA KLAUSIME 1)

(321)

Labai didžiuojuosi	1
Didžiuojuosi	2
Nelabai didžiuojuosi	3
Visiškai nesididžiuoju	4
N/N	5

EB64.2 QA41

QA32 Ar Jūs labai didžiuojatės, didžiuojatės, nesididžiuojate ar visiškai nesididžiuojate tuo, kad esate europietis / europietė?

(TIK VIENAS ATSAKYMAS)

(322)

Labai didžiuojuosi	1
Didžiuojuosi	2
Nelabai didžiuojuosi	3
Visiškai nesididžiuoju	4
Aš nesijaučiu europiečiu / -e	5
N/N	6

EB64.2 QA42
-------------

QA33	Ar Jūs būtumėte palankiai, ar priešišškai nusiteikę, kad šios šalys ateityje taptų Europos Sąjungos dalimi?
------	---

(KEISTI EILIŠKUMA)
--------------------

	(SKAITYTI)	Palankiai	Priešišškai	N/N
(323)	1 Šveicarija	1	2	3
(324)	2 Norvegija	1	2	3
(325)	3 Bosnija ir Hercegovina	1	2	3
(326)	4 Kroatija	1	2	3
(327)	5 Buvusios Jugoslavijos Respublika Makedonija	1	2	3
(328)	6 Serbija	1	2	3
(329)	7 Juodkalnija	1	2	3
(330)	8 Islandija	1	2	3
(331)	9 Albanija	1	2	3
(332)	10 Bulgarija	1	2	3
(333)	11 Rumunija	1	2	3
(334)	12 Ukraina	1	2	3
(335)	13 Turkija	1	2	3

EB64.2 QA44 KRYPTIS PAKEISTA

QA34	Prašome pasakyti, ar Jūs visiškai sutinkate, greičiau sutinkate, greičiau nesutinkate ar visiškai nesutinkate su šiais teiginiais
------	---

(RODYTI KORTELĘ)

		Visiškai sutinku	Greičiau sutinku	Greičiau nesutinku	Visiškai nesutinku	N/N
(336)	1 Turkija iš dalies priklauso Europai geografiniu atžvilgiu	1	2	3	4	5
(337)	2 Turkija iš dalies priklauso Europai istoriniu atžvilgiu	1	2	3	4	5
(338)	3 Turkijos įstojimas į Europos Sąjungą sustiprintų saugumą šiame regione	1	2	3	4	5
(339)	4 Kultūriniai skirtumai tarp Turkijos ir Europos Sąjungos šalių narių yra per daug dideli, kad jai būtų leista prisijungti prie ES	1	2	3	4	5
(340)	5 Turkijos įstojimas padėtų atjauninti senėjančius Europos gyventojus	1	2	3	4	5
(341)	6 Turkijos įstojimas galėtų sukelti didesnės imigravimo galimybės į labiau išsivysčiusias Europos Sąjungos šalis riziką	1	2	3	4	5
(342)	7 Kad įstotų į Europos Sąjungą po maždaug dešimties metų, Turkija turės sistemingai gerbti žmogaus teises	1	2	3	4	5
(343)	8 Kad įstotų į Europos Sąjungą po maždaug dešimties metų, Turkija turės žymiai pagerinti savo ekonomikos būklę	1	2	3	4	5

EB64.2 QA45 KRYPTIS PAKEISTA

NEKLAUSTI KLAUSIMO QA35 ES, EL, IT, SI, HU, LU, CY, MT, SK, LV, AT, DE, LT, BE ir EE  
- ŠIOSE ŠALYSE KLAUSTI QA35

KLAUSTI VISŲ

QA36	Prašome pasakyti, ar Jūs visiškai sutinkate, greičiau sutinkate, greičiau nesutinkate, ar visiškai nesutinkate su kiekvienu iš toliau pateikiamų teiginių. Jei visos šalys narės priims Sutartį, nustatančią Konstituciją Europai, Europos Sąjungos veikla bus...
------	---

(VIENAS ATSAKYMAS EILUTĖJE)

	(SKAITYTI)	Visiškai sutinkate	Greičiau sutinkate	Greičiau nesutinkat e	Visiškai nesutinkat e	N/N
(345)	1 Demokratiškesnė	1	2	3	4	5
(346)	2 Efektyvesnė	1	2	3	4	5
(347)	3 Skaidresnė	1	2	3	4	5
(348)	4 Stipresnė pasaulyje	1	2	3	4	5
(349)	5 Ekonomiškai konkurencingesnė	1	2	3	4	5
(350)	6 Labiau sociali	1	2	3	4	5

EB65.2 QB3 (PUNKTAI 1-3) EB65.2 QB4 (PUNKTAI 4-6)

KLAUSIMŲ QA37 KLAUSTI TIK ES25 - KITŲ KLAUSTI QA38

QA37	Konstituciją Europos Sąjungai jau ratifikavo 15 šalių, tačiau Prancūzija ir Nyderlandai balsavo prieš. Kuris iš šių teiginių geriausiai atspindi Jūsų nuomonę?
------	--

(SKAITYTI - TIK VIENAS ATSAKYMAS)

	(351)
Europos Sąjungos šalys narės turėtų tęsti Europos Konstitucijos ratifikavimo procesą	1
Turėtų būti atnaujintos derybos dėl Europos Konstitucijos	2
Europos Konstitucija turėtų būti atmesta	3
N/N	4

EB65.2 QB5 KRYPTIS PAKEISTA

KLAUSTI VISŲ

QA38 Kuris iš šių dviejų teiginių geriausiai atspindi Jūsų požiūrį?

(SKAITYTI - TIK VIENAS ATSAKYMAS)

(352)

Europos Konstitucija reikalinga geram Europos institucijų darbui užtikrinti

1

Europos Konstitucija nėra būtina geram Europos institucijų darbui užtikrinti

2

N/N

3

EB64.2 QA50

QA39 Prašau pasakyti, ar kiekvienoje iš šių sričių Europos Sąjunga lenkia, atsilieka ar yra to paties lygio, kaip ir Jungtinės Amerikos Valstijos?

(RODYTI KORTELĘ - VIENAS ATSAKYMAS EILUTĖJE)

	(SKAITYTI)	Lenkia	Atsilieka	To paties lygio	N/N
--	------------	--------	-----------	-----------------	-----

(353)	1	Moksliniai tyrimai	1	2	3	4
(354)	2	Medicinos tyrimai	1	2	3	4
(355)	3	Aplinkos apsauga	1	2	3	4
(356)	4	Novatoriškos technologijos	1	2	3	4
(357)	5	Sveikatos apsaugos sistema	1	2	3	4
(358)	6	Švietimas	1	2	3	4
(359)	7	Kova su socialine nelygybe	1	2	3	4
(360)	8	Kova su bedarbyste	1	2	3	4
(361)	9	Kova su diskriminacija	1	2	3	4
(362)	10	Naujų įmonių kūrimas	1	2	3	4

EB64.2 QA53

QA40 Bendra rinka padidino konkurenciją tokiose srityse kaip transportas, telekomunikacijų paslaugos, bankų paslaugos ir draudimas. Bendrai kalbant, ar jūs pasakytumėte, kad tai yra ... įtaka?

(SKAITYTI - TIK VIENAS ATSAKYMAS)

(363)

Labai teigiama

1

Gana teigiama

2

Gana neigiama

3

Labai neigiama

4

Nei teigiama, nei neigiama (NESKAITYTI)

5

N/N

6

EB64.2 QA54

--

QA41 Lyginant su padėtimi prieš 10 metų, ar manote, kad dėl bendros rinkos tarptautinis Lietuvos įmonių konkurencingumas dabar yra geresnis, blogesnis ar toks pat?

(SKAITYTI - TIK VIENAS ATSAKYMAS)

(364)

Geresnis	1
Blogesnis	2
Toks pat	3
N / N	4

NAUJAS

--

QA42 Prašau pasakyti, ar Jums buvo naudingas kiekvienas iš šių Europos Sąjungos pasiekimų, ar nebuvo?

(RODYTI KORTELĘ - VIENAS ATSAKYMAS EILUTĖJE)

	(SKAITYTI)	Taip	Ne	N / N
--	------------	------	----	-------

(365)	1	Bendroji valiuta euras	1	2	3
(366)	2	Didesnė prekių iš kitų ES šalių įvairovė	1	2	3
(367)	3	ES piliečio teisės	1	2	3
(368)	4	Jokių / mažiau patikrinimų pasienyje keliaujant	1	2	3
(369)	5	Darbas ar mokymasis kitoje ES šalyje	1	2	3
(370)	6	Vartotojų teisės	1	2	3
(371)	7	Teisė kreiptis į Europos Bendrijų Teisingumo Teismą	1	2	3

NAUJAS

--

QA43 Kuris iš šių dviejų teiginių yra artimiausias Jūsų nuomonei apie globalizaciją?

(SKAITYTI - TIK VIENAS ATSAKYMAS)

(372)

Globalizacija suteikia gerų progų Lietuvos bendrovėms dėl atsiveriančių rinkų	1
Globalizacija sukelia grėsmę užimtumui ir bendrovėms Lietuvoje	2
N/N	3



EB65.1 QA17

QA44 Prašau pasakyti, ar Jūsų manymu globalizacija turi greičiau teigiamą ar greičiau neigiamą poveikį kiekvienai iš šių sričių?

(RODYTI KORTELĘ - VIENAS ATSAKYMAS EILUTĖJE)

	(SKAITYTI)	Gana teigiamas poveikis	Gana neigiamas poveikis	Jokio poveikio (NESKAITYTI)	N / N
(373)	1 Ekonomikos augimui mūsų šalyje	1	2	3	4
(374)	2 Solidarumui tarp šalių	1	2	3	4
(375)	3 Mokslinei ir techninei pažangai	1	2	3	4
(376)	4 Demokratijai pasauliniu lygiu	1	2	3	4
(377)	5 Viešųjų paslaugų kokybei	1	2	3	4
(378)	6 Skirtumams tarp šalių	1	2	3	4
(379)	7 Užimtumui mūsų šalyje	1	2	3	4
(380)	8 Aplinkai	1	2	3	4
(381)	9 Sveikatai	1	2	3	4

NAUJAS

KLAUSIMĄ QA45a KLAUSTI PADALINTOS GRUPĖS A - KITŲ KLAUSTI QA45b

QA45a Kiek Jūs sutinkate ar nesutinkate su šiuo teiginiu: Europos Sąjunga padeda apsaugoti mus nuo neigiamo globalizacijos poveikio?

(SKAITYTI – TIK VIENAS ATSAKYMAS)

	(382)
Visiškai sutinkate	1
Greičiau sutinkate	2
Greičiau nesutinkate	3
Visiškai nesutinkate	4
N/N	5

EB64.2 QA56 FILTRAS + KRYPTIS PAKEISTA

KLAUSIMĄ QA45b KLAUSTI PADALINTOS GRUPĖS B - KITŲ KLAUSTI QA46

QA45b Kiek Jūs sutinkate ar nesutinkate su šiuo teiginiu: Europos Sąjunga suteikia Europos piliečiams galimybę gauti daugiau naudos iš teigiamo globalizacijos poveikio?

(SKAITYTI - TIK VIENAS ATSAKYMAS)

(383)

Visiškai sutinkate	1
Greičiau sutinkate	2
Greičiau nesutinkate	3
Visiškai nesutinkate	4
N / N	5

NAUJAS

KLAUSTI VISŲ

QA46 Kuriems iš šių teiginių Jūs teiktumėte pirmenybę, kad būtų pagerinta Europos ekonomikos veikla?

(SKAITYTI - NE DAUGIAU 3 ATSAKYMŲ)

(384-391)

Ilginti teisėtas darbo valandas	1,
Gerinti išsilavinimą ir profesinį mokymą	2,
Investuoti į mokslinius tyrimus ir naujoves	3,
Lengvinti įmonių įsteigimą	4,
Veiksmingiau panaudoti energiją	5,
Investuoti į transporto infrastruktūrą (greitkeliai, geležinkeliai ir kt.)	6,
Kita (NESKAITYTI)	7,
N/N	8,

QA47 Prašau pasakyti, ar su kiekvienu iš šių teiginių Jūs...?

(RODYTI KORTELĘ SU SKALE - VIENAS ATSAKYMAS EILUTĖJE)

	(SKAITYTI)	Visiškai sutinkate	Greičiau sutinkate	Greičiau nesutinkat e	Visiškai nesutinkat e	N / N
(392)	1 Valstybė per daug kišasi į mūsų gyvenimą	1	2	3	4	5
(393)	2 Mums reikia daugiau lygybės ir teisingumo, net jei tai reikštų mažiau laisvės individui	1	2	3	4	5
(394)	3 Mūsų laikais yra per daug tolerancijos. Nusikaltėliai turėtų būti griežčiau baudžiami.	1	2	3	4	5
(395)	4 Piliečiai turėtų aktyviau dalyvauti Lietuvos politikoje	1	2	3	4	5
(396)	5 Imigrantai daug duoda Lietuvai	1	2	3	4	5
(397)	6 (PADALINTAS A) Lietuva turėtų teikti pirmenybę ekonomikos augimui, net jei jis paveiktų aplinką	1	2	3	4	5
(398)	7 (PADALINTAS B) Lietuva turėtų teikti pirmenybę aplinkos apsaugai, net jei tai paveiktų ekonomikos augimą	1	2	3	4	5
(399)	8 Laisva konkurencija yra geriausia ekonominės gerovės garantija	1	2	3	4	5
(400)	9 Religijos vieta mūsų visuomenėje yra per daug svarbi	1	2	3	4	5
(401)	10 Kanapių asmeniniam naudojimui legalizavimas visoje Europoje	1	2	3	4	5
(402)	11 Homoseksualių santuokų leidimas visoje Europoje	1	2	3	4	5
(403)	12 Leidimas homoseksualioms poroms įsivaikinti vaiką visoje Europoje	1	2	3	4	5
(404)	13 Laisvalaikis turėtų būti svarbesnis, nei darbas	1	2	3	4	5

EB60.1 Q37 KRYPTIS PAKEISTA

--

QA48a Kurios trys vertybės iš šio sąrašo yra svarbiausios Jums asmeniškai?

(RODYTI KORTELĘ - SKAITYTI - NE DAUGIAU 3 ATSAKYMŲ)

(405-418)

Teisėtumas	1,
Pagarba žmogaus gyvybei	2,
Žmogaus teisės	3,
Asmens laisvė	4,
Demokratija	5,
Taika	6,
Lygybė	7,
Solidarumas, parama kitiems	8,
Tolerancija	9,
Religija	10,
Savirealizacija	11,
Pagarba kitoms kultūroms	12,
Nei viena iš šių (NESKAITYTI)	13,
N / N	14,

EB60.1 Q36a

--

QA48b Kurios trys iš šių vertybių geriausiai atstovauja Europos Sąjungą?

(RODYTI KORTELĘ - SKAITYTI - NE DAUGIAU 3 ATSAKYMŲ)

(419-432)

Teisėtumas	1,
Pagarba žmogaus gyvybei	2,
Žmogaus teisės	3,
Asmens laisvė	4,
Demokratija	5,
Taika	6,
Lygybė	7,
Solidarumas, parama kitiems	8,
Tolerancija	9,
Religija	10,
Savirealizacija	11,
Pagarba kitoms kultūroms	12,
Nei viena iš šių (NESKAITYTI)	13,
N / N	14,

EB60.1 Q36b KRYPTIS ŠIEK TIEK PAKEISTA

--

QA49 Kalbant apie bendras vertybes, Jūsų manymu, ar Europos Sąjungos valstybės narės yra...?

(SKAITYTI - TIK VIENAS ATSAKYMAS)

(433)

Labai artimos viena kitai	1
Gana artimos viena kitai	2
Gana nutolę viena nuo kitos	3
Labai nutolę viena nuo kitos	4
N / N	5

NAUJAS

--

QA50 Kurie du iš šių, Jūsų manymu, būtų naudingiausi Europos ateičiai?

(RODYTI KORTELĘ - SKAITYTI - NE DAUGIAU 2 ATSAKYMŲ)

(434-442)

Bendra kalba	1,
Aiškiai nustatytos išorinės ES sienos	2,
Euro įvedimas visose ES valstybėse narėse	3,
Panašūs pragyvenimo lygiai	4,
Bendra kariuomenė	5,
Bendra konstitucija	6,
Nė viena (NESKAITYTI)	7,
Kitą (NESKAITYTI - PATIKSLINTI)	8,
N/N	9,

EB65.1 QA11

QA51 Kaip Jūs įvertintumėte esamą padėtį kiekvienoje iš šių sričių?

RODYTI KORTELĘ

	SKAITYTI	LABAI GERAI	GANA GERAI	GANA BLOGAI	LABAI BLOGAI	NN
(443)	1 Lietuvos ekonomikos padėtis	1	2	3	4	5
(444)	2 Europos ekonomikos padėtis	1	2	3	4	5
(445)	3 Lietuvos darbo rinkos padėtis	1	2	3	4	5
(446)	4 Aplinkos padėtis Lietuvoje	1	2	3	4	5
(447)	5 Socialinio gerbūvio padėtis Lietuvoje	1	2	3	4	5

EB63.4 QD1 KRYPTIS PAKEISTA
-----------------------------

QA52	Ar Jūs labai domitės, pakankamai domitės, nelabai domitės ar visiškai nesidomite ...?
------	---

(VIENAS ATSAKYMAS EILUTĖJE)
-----------------------------

	(SKAITYTI)	Labai domitės	Pakankam ai domitės	Nelabai domitės	Visiškai nesidomite	N/N
--	------------	------------------	------------------------	--------------------	------------------------	-----

(448)	1	Šalies reikalais	1	2	3	4	5
(449)	2	Europos reikalais	1	2	3	4	5

EB65.1 QA24
-------------